

# Statistischer Bericht

G IV - m 2 / 13

## **Gäste und Übernachtungen in Thüringen Februar 2013**

---

Bestell - Nr. 07 401

## Zeichenerklärung

- 0 weniger als die Hälfte von 1 in der letzten besetzten Stelle, jedoch mehr als nichts
- nichts vorhanden (genau Null)
- . Zahlenwert unbekannt oder geheim zu halten
- ... Angabe fällt später an
- / Zahlenwert nicht sicher genug
- x Tabellenfach gesperrt, weil Aussage nicht sinnvoll
- ( ) Aussagewert eingeschränkt
- r berichtigte Zahl
- p vorläufige Zahl

Anmerkung: Abweichungen in den Summen erklären sich aus dem Runden von Einzelwerten.

Herausgeber:

Thüringer Landesamt für Statistik  
Europaplatz 3, 99091 Erfurt  
Postfach 90 01 63, 99104 Erfurt

Telefon: 0361 37-84642/84647  
Telefax: 0361 37-84699  
Internet: [www.statistik.thueringen.de](http://www.statistik.thueringen.de)  
E-Mail: [auskunft@statistik.thueringen.de](mailto:auskunft@statistik.thueringen.de)

Auskunft erteilt:

Referat: Handel, Gastgewerbe, Beherbergung,  
Unternehmensregister, Verwaltungsdatenverwendung,  
Umweltökonomische Gesamtrechnungen

Telefon: 0361 37-84445

Herausgegeben im Juni 2013

Heft-Nr.: 113 / 13  
Preis: 6,25 EUR

© Thüringer Landesamt für Statistik, Erfurt, 2013

Für nichtgewerbliche Zwecke sind Vervielfältigung und unentgeltliche Verbreitung, auch auszugsweise, mit Quellenangabe gestattet. Die Verbreitung, auch auszugsweise, über elektronische Systeme/Datenträger bedarf der vorherigen Zustimmung. Alle übrigen Rechte bleiben vorbehalten.

## Inhaltsverzeichnis

	Seite
<b>Vorbemerkungen</b>	3
<b>Tabellen</b>	
1. Geöffnete Beherbergungsstätten, angebotene Gästebetten, Kapazitätsauslastung, Ankünfte, Übernachtungen und durchschnittliche Aufenthaltsdauer nach Monaten der Jahre 2011 bis 2013 (ohne Camping)	10
2. Ankünfte, Übernachtungen und Aufenthaltsdauer der Gäste in Beherbergungsbetrieben (einschl. Camping) nach Betriebsarten und dem ständigen Wohnsitz der Gäste	11
3. Ankünfte, Übernachtungen und Aufenthaltsdauer der Gäste in Beherbergungsstätten nach Herkunftsländern (ohne Camping)	12
4. Ankünfte, Übernachtungen und Aufenthaltsdauer der Gäste auf Campingplätzen nach Herkunftsländern	13
5. Ankünfte, Übernachtungen und Aufenthaltsdauer der Gäste in Beherbergungsbetrieben (einschl. Camping) nach Reisegebieten und dem ständigen Wohnsitz der Gäste	14
6. Ankünfte, Übernachtungen und Aufenthaltsdauer der Gäste in Beherbergungsstätten nach Gemeindegruppen und dem ständigen Wohnsitz der Gäste (ohne Camping)	15
7. Ankünfte, Übernachtungen und Aufenthaltsdauer der Gäste in Beherbergungsstätten nach Kreisen und dem ständigen Wohnsitz der Gäste (ohne Camping)	16
8. Ankünfte, Übernachtungen und Aufenthaltsdauer der Gäste in Beherbergungsstätten nach Kreisen, ausgewählten Betriebsarten und dem ständigen Wohnsitz der Gäste (ohne Camping)	18
9. Ankünfte, Übernachtungen und Aufenthaltsdauer der Gäste in Beherbergungsstätten nach ausgewählten Gemeinden und dem ständigen Wohnsitz der Gäste (ohne Camping)	22
10. Ankünfte, Übernachtungen und Aufenthaltsdauer der Gäste in Beherbergungsstätten in Städten des Vereins Städtetourismus in Thüringen e.V. (ohne Camping)	30
11. Beherbergungsstätten, angebotene Gästebetten und Kapazitätsauslastung nach Betriebsarten sowie Campingplätze	32
12. Beherbergungsstätten, angebotene Gästebetten und Kapazitätsauslastung nach Reisegebieten sowie Campingplätze	33
13. Beherbergungsstätten, angebotene Gästebetten und Kapazitätsauslastung nach Gemeindegruppen (ohne Camping)	33
14. Beherbergungsstätten, angebotene Gästebetten und Kapazitätsauslastung nach Kreisen (ohne Camping)	34
15. Beherbergungsstätten, angebotene Gästebetten und Kapazitätsauslastung nach Kreisen und ausgewählten Betriebsarten	35
16. Beherbergungsstätten, angebotene Gästebetten und Kapazitätsauslastung nach ausgewählten Gemeinden (ohne Camping)	38
17. Beherbergungsstätten, angebotene Gästebetten und Kapazitätsauslastung in Städten des Vereins Städtetourismus in Thüringen e.V.	41
18. Beherbergungsstätten der Hotellerie mit 25 und mehr Gästezimmern und deren Auslastung nach Betriebsarten	42
19. Beherbergungsstätten der Hotellerie mit 25 und mehr Gästezimmern und deren Auslastung nach Kreisen	42

## Grafiken

1. Ankünfte und Übernachtungen in Beherbergungsstätten 2011 bis 2013 nach Monaten (ohne Camping) 6
2. Übernachtungen in Beherbergungsstätten und auf Campingplätzen im Februar 2013 nach Betriebsarten 6
3. Übernachtungen in Beherbergungsstätten und auf Campingplätzen im Februar 2013 nach Reisegebieten 7
4. Veränderung der Ankünfte und Übernachtungen gegenüber dem Vorjahresmonat im Februar 2013 nach Reisegebieten in Prozent (einschl. Camping) 7
5. Ankünfte und Übernachtungen in Beherbergungsstätten (ohne Camping) im Februar 2013 nach ausgewählten Herkunftsländern der Gäste 8
6. Ankünfte und Übernachtungen in Beherbergungsstätten (ohne Camping) im Februar 2013 nach Kreisen 9

## Karte

- Reisegebiete in Thüringen (ab 1. Januar 2013) 43

## Vorbemerkungen

### Rechtsgrundlage

Rechtsgrundlage für die Erhebung ist das Gesetz zur Neuordnung der Statistik über die Beherbergung im Reiseverkehr (Beherbergungsstatistikgesetz - BeherbStatG) vom 22. Mai 2002 (BGBl. I S. 1642), zuletzt geändert durch Artikel 1 des Gesetzes vom 23. November 2011 (BGBl. I S. 2298), in Verbindung mit dem Gesetz über die Statistik für Bundeszwecke (Bundesstatistikgesetz - BStatG) vom 22. Januar 1987 (BGBl. I S. 462, 565), zuletzt geändert durch Artikel 3 des Gesetzes vom 7. September 2007 (BGBl. I S. 2246), sowie die Verordnung (EU) Nr. 692/2011 des Europäischen Parlaments und des Rates über die europäische Tourismusstatistik und zur Aufhebung der Richtlinie 95/57/EG des Rates (ABl. L 192 vom 22.7.2011, S. 17).

### Erhebungsmerkmale

Erhebungsmerkmale der monatlichen Bundesstatistik sind Ankünfte und Übernachtungen von Gästen im Reiseverkehr; bei Gästen mit Wohnsitz außerhalb der Bundesrepublik Deutschland wird auch das Herkunftsland erfragt. Außerdem werden die Anzahl der im Berichtsmonat angebotenen Gästebetten sowie die Anzahl der Stellplätze auf Campingplätzen erhoben. Bei Hotels, Hotels garnis, Gasthöfen und Pensionen wird jeweils zum 31. Juli eines Jahres die Anzahl der Gästezimmer erfasst, seit Januar 2012 werden bei Betrieben mit mindestens 25 Gästezimmern zusätzlich monatliche Angaben zur Gästezimmerauslastung erfasst.

### Betriebskreis

Auskunftspflichtig sind alle Inhaber bzw. Leiter von Beherbergungsstätten mit mindestens zehn Gästebetten bzw. von Campingplätzen mit mindestens zehn Stellplätzen (ohne Dauercamping), unabhängig davon, ob die Beherbergung Hauptzweck (z. B. Hotels, Pensionen) oder nur Nebenzweck des Betriebes (z. B. bei Heilstätten, Sanatorien) ist.

### Hinweise

Der Aufbau der Tabellen mit Angaben zu den Kapazitäten wurde vereinfacht. Mit den Angaben zum Merkmal "Auslastung" in diesen Tabellen ist stets die europaweit einheitlich definierte "Nettoauslastung" gemeint. Sie bezieht sich auf die verfügbaren, das heißt die tatsächlich angebotenen Kapazitäten in den im jeweiligen Berichtszeitraum geöffneten Betrieben.

Alle Angaben für das Jahr 2013 beziehen sich auf den aktuellen Gebietsstand des Berichtsmonates.

**Zum 1. Januar 2013 trat in Thüringen eine Neuordnung der Reisegebietsstruktur in Kraft.** Im Zuge dieser Neuordnung entstanden aus den von 2006 bis 2012 bestehenden sechs Reisegebieten zehn, darunter vier vollständig neue und zwei veränderte Reisegebiete. Die neuen Reisegebiete wurden anhand abgestimmter Kriterien zur Beurteilung der Markt- und Managementstärke ausgewählt. Somit ist ab sofort ein besserer Regionalbezug in der Beherbergungsstatistik gegeben.

Für die Berechnung der Entwicklung gegenüber dem Vorjahr werden bei Änderungen zum Gebietsstand die Angaben des Vorjahres auf den aktuellen Gebietsstand bzw. auf die aktuelle Reisegebietsstruktur umgerechnet.

Sind in einer Betriebsart bzw. einem Kreis oder einer Gemeinde weniger als drei geöffnete Beherbergungseinrichtungen/ Campingplätze vorhanden oder meldet bei mehr als zwei geöffneten Betrieben nur einer Gäste- und Übernachtungszahlen (übrige Betriebe haben keine Gäste und Übernachtungen), so sind entsprechend den Bestimmungen der statistischen Geheimhaltung die Angaben zu diesen Betrieben nicht auszuweisen, jedoch in den Summen zu berücksichtigen. Die Veröffentlichung der Anzahl dieser Betriebe ist zulässig, wenn keine weiteren Daten bekannt gemacht werden. Ferner ist sicherzustellen, dass geheim zu haltende Angaben nicht durch Differenzbildung errechnet werden können.

## Definitionen und Begriffserläuterungen

### Erhebungs- und Darstellungsmerkmale

**Beherbergung im Reiseverkehr:** Unterbringung von Personen, die sich nicht länger als ein Jahr ohne Unterbrechung an einem anderen Ort als ihrem gewöhnlichen Wohnsitz aufhalten. Der vorübergehende Ortswechsel kann durch Urlaub und Freizeit aber auch durch die Wahrnehmung privater und geschäftlicher Kontakte, den Besuch von Tagungen und Fortbildungsveranstaltungen, Maßnahmen zur Wiederherstellung der Gesundheit oder sonstige Gründe veranlasst sein.

**Beherbergungsstätten:** Betriebe, die nach Einrichtung und Zweckbestimmung dazu dienen, mindestens zehn Gäste im Reiseverkehr gleichzeitig zu beherbergen, das heißt über mindestens zehn Schlafgelegenheiten verfügen. Zu den Beherbergungsbetrieben zählen auch Unterkünfte, die die Gästebeherbergung nur als Nebenzweck betreiben.

**Beherbergungsbetriebe:** Beherbergungsstätten und Campingplätze (bei Campingplätzen wird ein Stellplatz mit vier Schlafgelegenheiten gleichgesetzt).

**Gästezimmer:** Als Gästezimmer gilt eine Einheit, die aus einem Raum oder einer Gruppe von Räumen besteht, die eine unteilbare Mieteinheit in einem Beherbergungsbetrieb bilden. Bei den Gästezimmern kann es sich um Einzel-, Doppel- oder Mehrbettzimmer handeln, je nachdem, ob sie zur dauerhaften Beherbergung von einer, zwei oder mehr Personen eingerichtet sind. Die Zahl der Gästezimmer wird einmal im Jahr zum Stichtag 31. Juli erhoben. Gezählt werden die an diesem Stichtag tatsächlich zur Beherbergung von Gästen zur Verfügung stehenden Gästezimmer. Zimmer, die von Mitarbeitern des Betriebes genutzt werden, zählen nicht als Gästezimmer. Ein Appartement ist eine spezielle Art von Gästezimmer. Es besteht aus einem oder mehreren Räumen mit Küche, separatem Bad und/oder Toilette.

**Angebotene Betten/Schlafgelegenheiten:** Anzahl der Betten und Schlafgelegenheiten, die am letzten Öffnungstag des Monats zur Beherbergung von Gästen zur Verfügung standen. Die Anzahl der Betten/Schlafgelegenheiten entspricht dabei der Anzahl der Personen, die bei Normalbelegung gleichzeitig hätten übernachten können. Nicht berücksichtigt werden behelfsmäßige Schlafgelegenheiten (z. B. Schlafcouchen, Zustellbetten, Kinderbetten), bei deren Benutzung lediglich ein Aufschlag zum Übernachtungspreis berechnet wird. Im Campingbereich wird gemäß einer Vorgabe der Europäischen Kommission ein Stellplatz mit vier Betten gleichgesetzt.

**Ankünfte:** Anzahl von Gästen in einer Beherbergungsstätte, die im Berichtszeitraum ankamen und zum vorübergehenden Aufenthalt ein Gästebett belegten.

**Übernachtungen:** Anzahl der Übernachtungen von Gästen, die im Berichtszeitraum ankamen oder aus dem vorherigen Berichtszeitraum noch anwesend waren.

**Durchschnittliche Aufenthaltsdauer:** Die durchschnittliche Aufenthaltsdauer wird ermittelt, indem die Zahl der Übernachtungen durch die der Ankünfte geteilt wird. Sie kann zum Beispiel in Orten mit Vorsorge- und Rehabilitationskliniken rechnerisch höher sein als die Zahl der Kalendertage des Berichtszeitraums.

**Durchschnittliche Auslastung der Betten:** Die durchschnittliche Auslastung ist der rechnerische Wert, der die Inanspruchnahme der Schlafgelegenheiten in einem Berichtszeitraum ausdrückt. Die prozentuale Angabe wird ermittelt, indem die Zahl der Übernachtungen durch die so genannten „Bettentage“ geteilt wird. Letztere sind das Produkt aus angebotenen Schlafgelegenheiten und der Zahl der Tage, an denen ein Betrieb im Berichtszeitraum tatsächlich geöffnet hatte. Das Produkt beschreibt damit die im Berichtszeitraum angebotene Bettenkapazität.

**Herkunftsländer:** Für die Erfassung ist grundsätzlich der ständige Wohnsitz oder gewöhnliche Aufenthaltsort der Gäste maßgebend, nicht dagegen deren Staatsangehörigkeit bzw. Nationalität.

**Winterhalbjahr/Sommerhalbjahr:** Das Sommerhalbjahr umfasst in der amtlichen Tourismusstatistik den Zeitraum von Mai bis Oktober. Entsprechend werden die Monate November bis April dem Winterhalbjahr zugeordnet.

## Gliederungsmerkmale

**Reisegebiete:** Gliederung nach nichtadministrativen Gebietseinheiten (ab 2013), die sich im Wesentlichen an naturräumliche Gegebenheiten anlehnen.

**Gemeindegruppen:** Zusammenfassung von Gemeinden/Teilen von Gemeinden nach Arten der aufgrund landesrechtlicher Vorschriften verliehenen staatlichen Anerkennung bzw. vorläufigen Anerkennung (z. B. als Mineral- und Moorbad, Luftkurort, Erholungsort). Gemeinden/Teile von Gemeinden ohne diese Anerkennung sind in der Gruppe "Sonstige Gemeinden" enthalten. Die Zuordnung erfolgt durch das Thüringer Ministerium für Wirtschaft, Arbeit und Technologie und wird jährlich abgestimmt.

**Betriebsarten:** Gruppierungen der Beherbergungsstätten auf der Grundlage der Systematik der Wirtschaftszweige:

### 1. Hotels, Gasthöfe und Pensionen

**Hotels:** Beherbergungsstätten, die jedermann zugänglich sind und in denen ein Restaurant - auch für Passanten - vorhanden ist sowie in der Regel weitere Einrichtungen oder Räume für unterschiedliche Zwecke (Konferenzen, Seminare, Sport, Freizeit, Erholung) zur Verfügung stehen.

**Hotels garnis:** Beherbergungsstätten, die jedermann zugänglich sind und in denen als Mahlzeit höchstens ein Frühstück angeboten wird.

**Gasthöfe:** Beherbergungsstätten, die jedermann zugänglich sind und in denen außer dem Gastraum in der Regel keine weiteren Aufenthaltsräume zur Verfügung stehen.

**Pensionen:** Beherbergungsstätten, die jedermann zugänglich sind und in denen Speisen und Getränke nur an Hausgäste abgegeben werden.

## 2. Ferienunterkünfte und ähnliche Beherbergungsstätten

**Jugendherbergen und Hütten:** Beherbergungsstätten mit in der Regel einfacher Ausstattung, vorzugsweise für Jugendliche oder Angehörige der sie tragenden Organisation (z.B. Wanderverein), in denen Speisen und Getränke in der Regel nur an Hausgäste abgegeben werden.

**Erholungs- und Ferienheime:** Beherbergungsstätten, die nur bestimmten Personenkreisen - z. B. Mitgliedern eines Vereins oder einer Organisation, Beschäftigten eines Unternehmens, Kindern, Müttern, Betreuten sozialer Einrichtungen - zugänglich sind und in denen Speisen und Getränke nur an Hausgäste abgegeben werden.

**Ferienzentren:** Beherbergungsstätten, die jedermann zugänglich sind und nach Einrichtung und Zweckbestimmung dazu dienen, wahlweise unterschiedliche Wohn- und Aufenthaltsmöglichkeiten sowie gleichzeitig Freizeiteinrichtungen in Verbindung mit Einkaufsmöglichkeiten und persönlichen Dienstleistungen zum vorübergehenden Aufenthalt anzubieten. Als Mindestausstattung gilt das Vorhandensein von Hotelunterkunft und anderen Wohngelegenheiten (auch mit Kochgelegenheit), einer Gaststätte, von Einkaufsmöglichkeiten zur Deckung des täglichen Bedarfs und des Freizeitbedarfs sowie von Einrichtungen für persönliche Dienstleistungen, z. B. Massageeinrichtungen, Solarium, Sauna, Friseur, und zur aktiven Freizeitgestaltung, z. B. Schwimmbad, Tennis-, Tischtennis-, Kleingolf-, Trimm-Dich-Anlagen.

**Ferienhäuser, -wohnungen:** Beherbergungsstätten, die jedermann zugänglich sind und in denen Speisen und Getränke nicht abgegeben werden, aber eine Kochgelegenheit vorhanden ist.

## 3. Camping

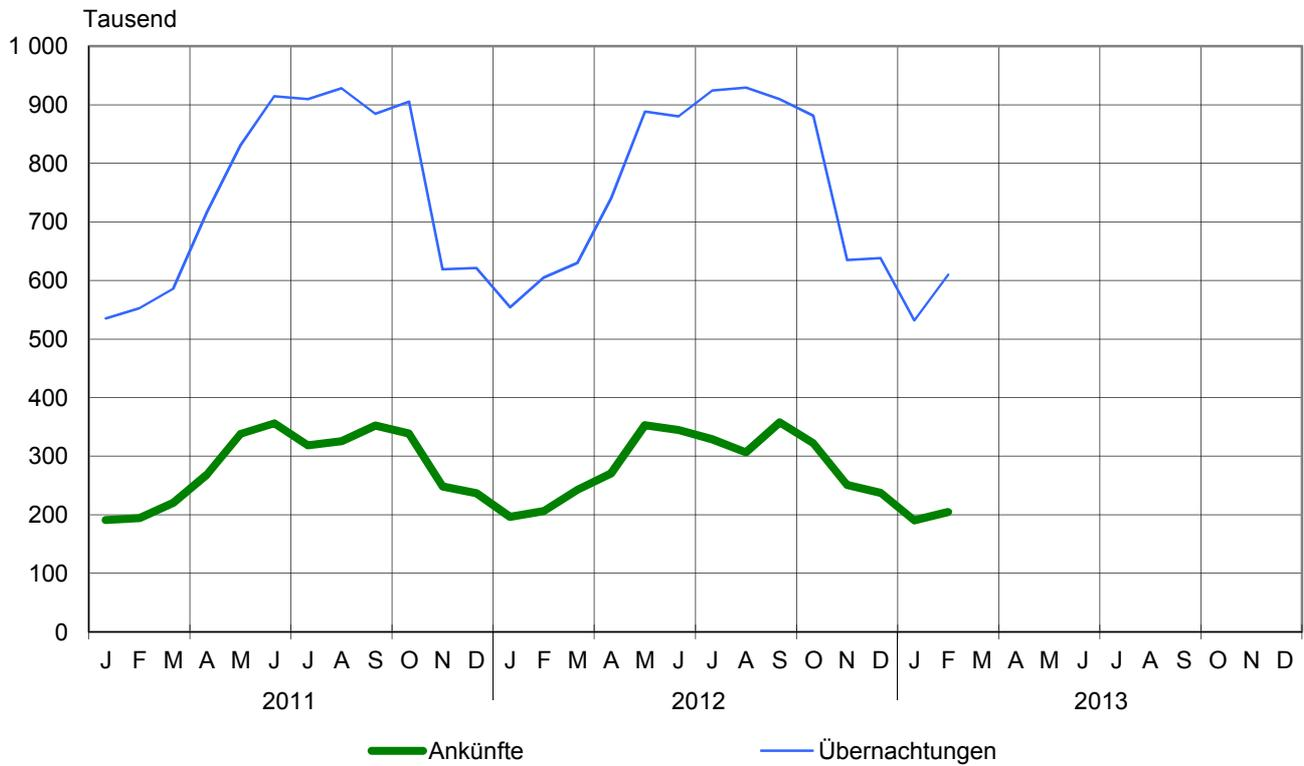
**Campingplätze:** Abgegrenzte Gelände, die jedermann zum vorübergehenden Aufstellen von mitgebrachten Wohnwagen, Wohnmobilen oder Zelten zugänglich sind. Im Rahmen der Monaterhebung im Tourismus werden nur Campingplätze berücksichtigt, die Urlaubscamping anbieten, nicht aber so genannte Dauercampingplätze. Die Unterscheidung zwischen Urlaubs- oder Dauercamping knüpft an die vertraglich vereinbarte Dauer der Campingplatzbenutzung an. Im Urlaubscamping wird der Stellplatz in der Regel für die Dauer von Tagen oder Wochen gemietet, im Dauercamping dagegen zumeist auf Monats- oder Jahresbasis.

## 4. Sonstige tourismusrelevante Unterkünfte

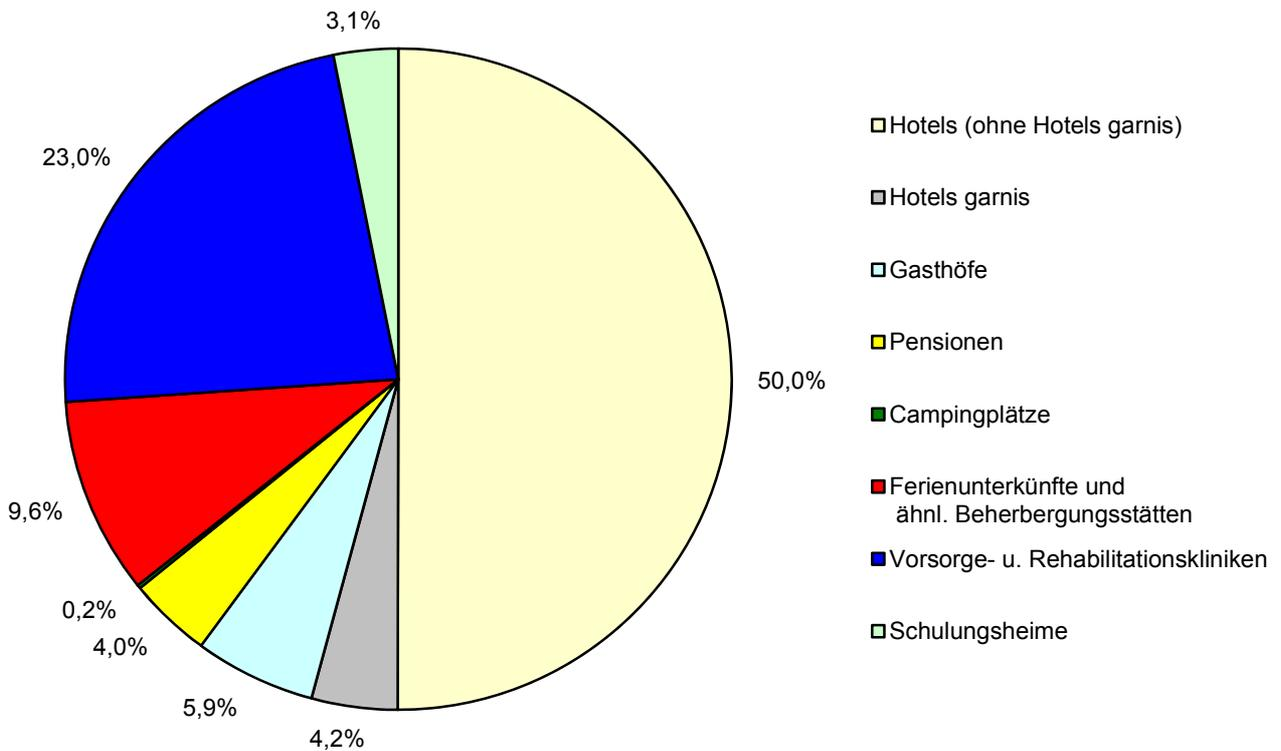
**Vorsorge- und Rehabilitationskliniken:** Beherbergungsstätten unter ärztlicher Leitung ausschließlich oder überwiegend für Kurgäste. Als Kurgäste gelten Personen, die sich am Ort aufgrund ärztlicher Verordnung vorübergehend aufhalten mit dem Ziel der Erhaltung oder Wiederherstellung ihrer Gesundheit oder ihrer Berufs- oder Arbeitsfähigkeit und die die allgemein angebotenen Kureinrichtungen außerhalb der Beherbergungsstätte in Anspruch nehmen. Hierzu zählen auch Kinderheilstätten, Sanatorien, Kur- und ähnliche Krankenhäuser (Fachabteilungen anderer Krankenhäuser). Im Unterschied zur Krankenhausstatistik werden Vorsorge- und Rehabilitationskliniken in der Beherbergungsstatistik nur dann erfasst, wenn die dort untergebrachten Personen überwiegend in der Lage sind, während des vorübergehenden Aufenthaltes den Anstaltsbereich zu verlassen und die gemeindlichen Fremdenverkehrseinrichtungen in Anspruch zu nehmen.

**Schulungsheime:** Beherbergungsstätten, die nach Einrichtung und Zweckbestimmung dazu dienen, Unterricht außerhalb des regulären Schul- und Hochschulsystems anzubieten und überwiegend der Erwachsenenbildung dienen.

### 1. Ankünfte und Übernachtungen in Beherbergungsstätten 2011 bis 2013\*) nach Monaten (ohne Camping)

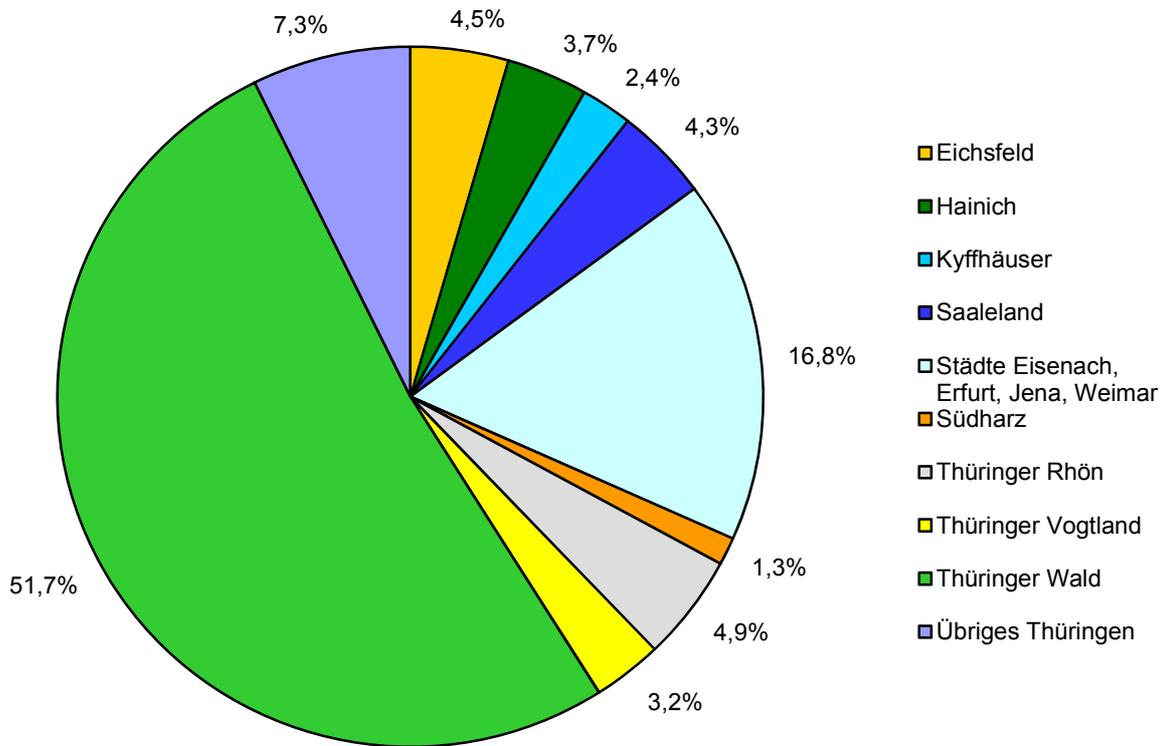


### 2. Übernachtungen in Beherbergungsstätten und auf Campingplätzen im Februar 2013 nach Betriebsarten

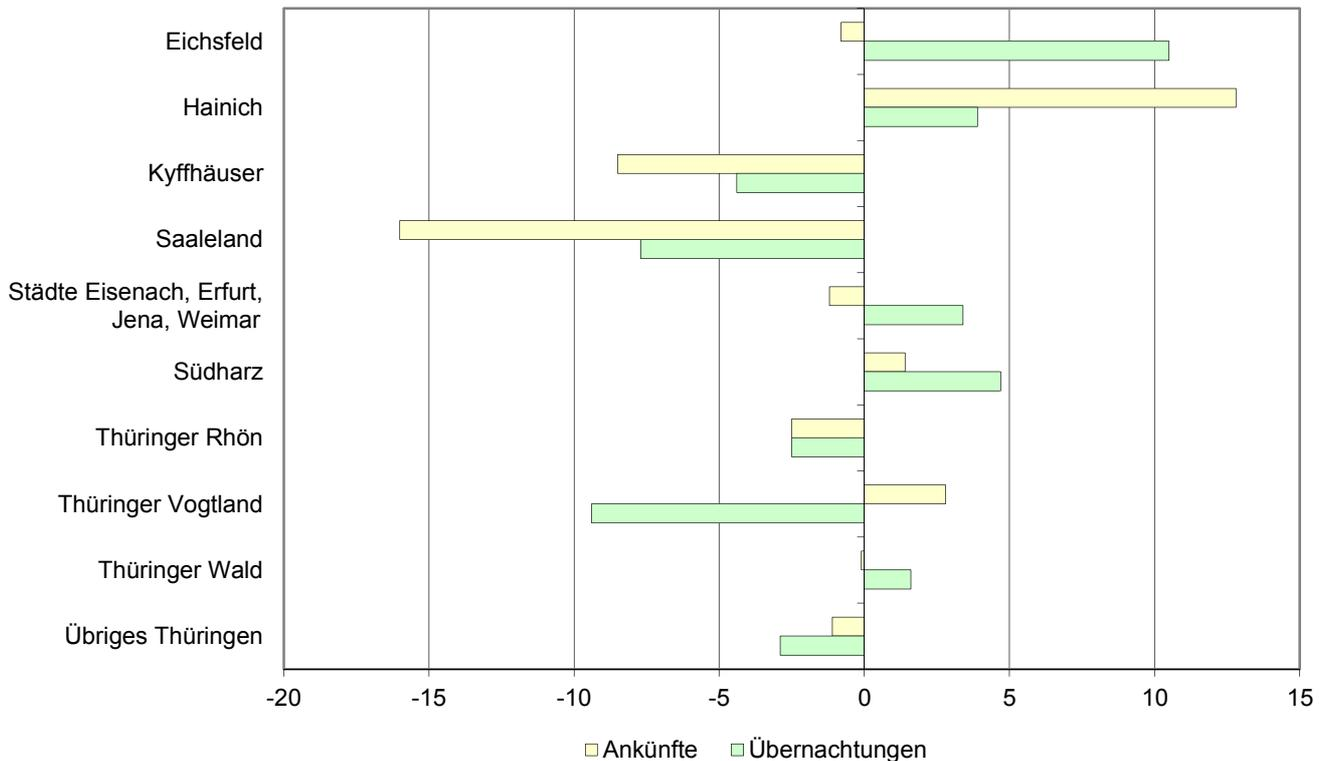


\*) bis 2011 mit 9 und mehr Betten, ab 2012 mit 10 und mehr Betten

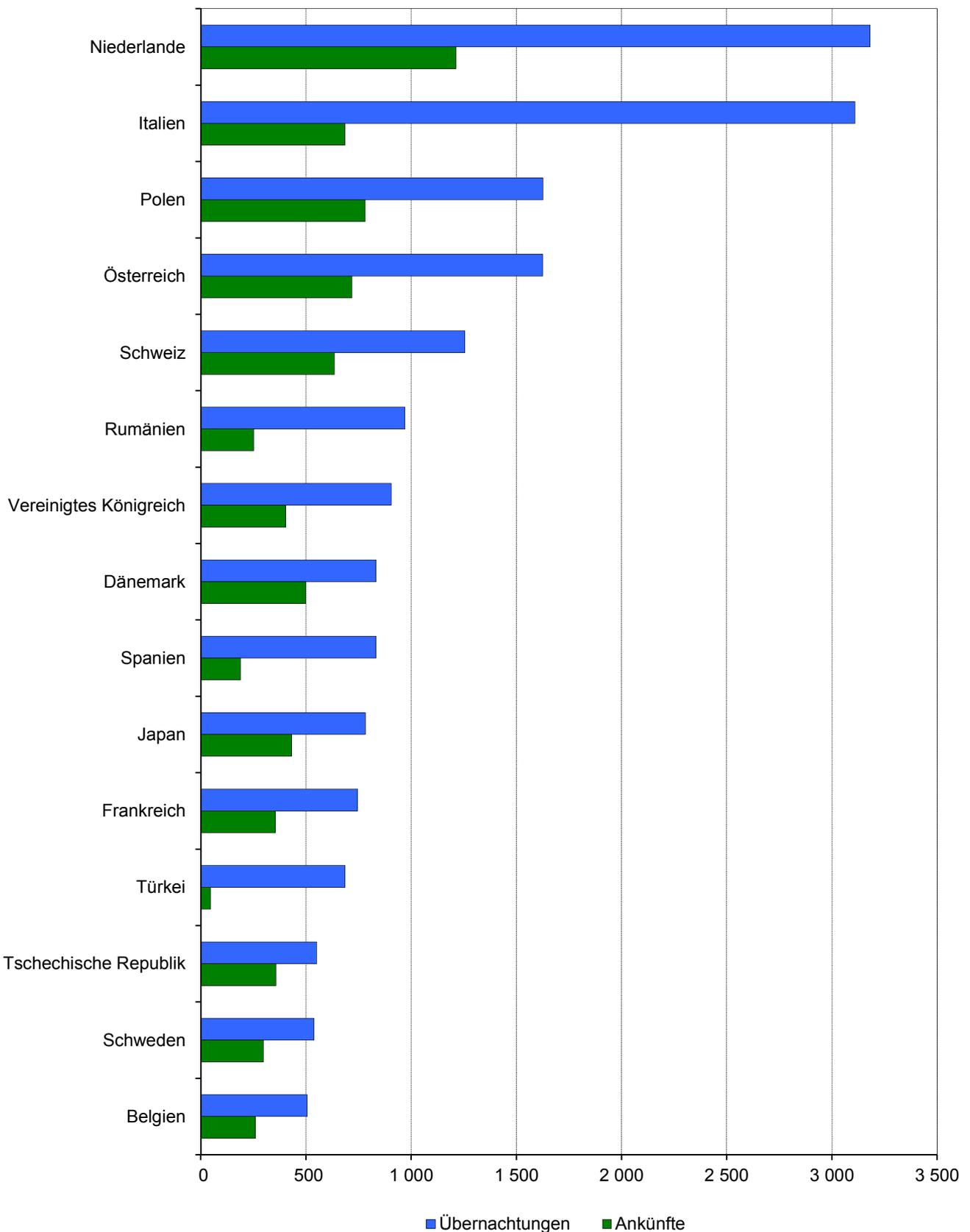
### 3. Übernachtungen in Beherbergungsstätten und auf Campingplätzen im Februar 2013 nach Reisegebieten



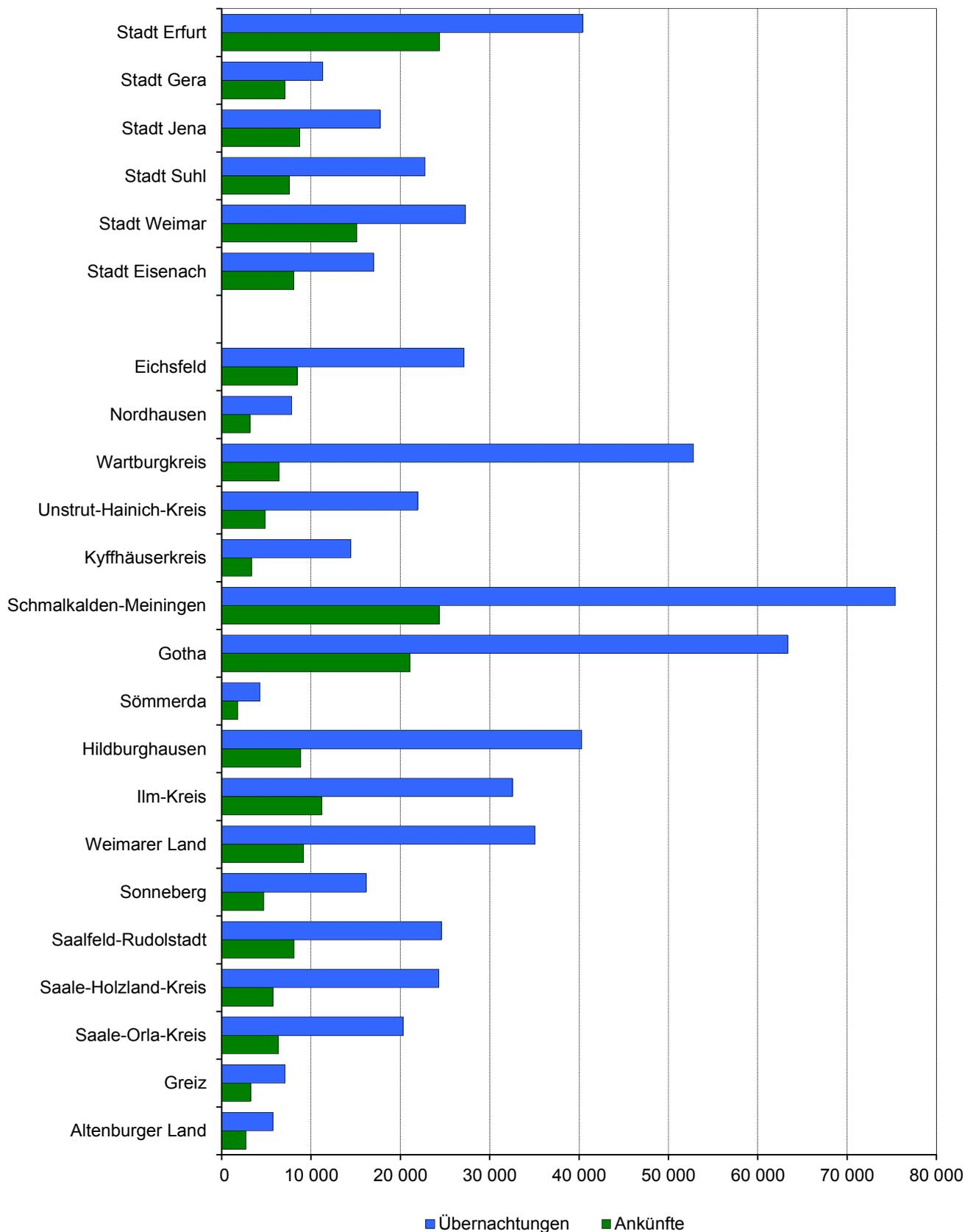
### 4. Veränderung der Ankünfte und Übernachtungen gegenüber dem Vorjahresmonat im Februar 2013 nach Reisegebieten in Prozent (einschl. Camping)



### 5. Ankünfte und Übernachtungen in Beherbergungsstätten (ohne Camping) im Februar 2013 nach ausgewählten Herkunftsländern der Gäste



### 6. Ankünfte und Übernachtungen in Beherbergungsstätten (ohne Camping) im Februar 2013 nach Kreisen



**1. Geöffnete Beherbergungsstätten, angebotene Gästebetten, Kapazitätsauslastung, Ankünfte, Übernachtungen und durchschnittliche Aufenthaltsdauer nach Monaten der Jahre 2011 bis 2013 (ohne Camping)**

Jahr Monat	Geöffnete Betriebe <sup>1)</sup>	Angebotene Betten/Schlaf- gelegenheiten	Durchschnittliche Auslastung der angebotenen Betten/Schlaf- gelegenheiten	Ankünfte		Übernachtungen		Durchschnittliche Aufenthaltsdauer der Gäste
				insgesamt	darunter Ausländer	insgesamt	darunter Ausländer	
Anzahl			%	Anzahl				Tage
<b>2011</b>								
Januar	1 281	63 622	27,5	190 781	9 529	535 434	23 145	2,8
Februar	1 274	62 988	31,4	194 174	9 765	552 390	22 256	2,8
März	1 284	63 671	29,8	220 369	12 519	585 799	28 834	2,7
April	1 327	65 565	36,7	268 586	17 170	716 399	35 945	2,7
Mai	1 340	66 619	40,3	338 259	21 390	830 351	46 026	2,5
Juni	1 350	67 157	45,4	356 301	24 768	914 252	53 686	2,6
Juli	1 351	67 167	43,8	318 288	32 900	909 561	79 873	2,9
August	1 348	67 057	44,8	325 533	31 951	928 164	75 818	2,9
September	1 347	66 396	44,5	352 335	24 598	884 539	54 356	2,5
Oktober	1 330	65 673	44,8	338 712	17 831	905 076	45 753	2,7
November	1 271	63 188	32,9	248 340	13 562	618 857	33 629	2,5
Dezember	1 278	63 131	32,1	236 821	11 476	621 149	30 460	2,6
<b>2012</b>								
Januar	1 231	62 570	28,9	196 226	9 958	554 180	26 797	2,8
Februar	1 225	62 318	33,6	206 279	9 742	604 859	22 399	2,9
März	1 237	62 632	32,6	242 814	14 360	629 873	33 638	2,6
April	1 277	64 516	38,4	270 312	16 946	740 552	36 759	2,7
Mai	1 294	65 879	43,5	352 702	22 159	888 099	48 577	2,5
Juni	1 294	66 056	44,4	344 568	24 531	880 017	57 957	2,6
Juli	1 294	65 909	45,3	328 782	31 717	924 160	79 270	2,8
August	1 295	65 956	45,6	306 587	27 704	929 336	72 467	3,0
September	1 283	65 071	46,7	357 820	23 839	909 870	56 839	2,5
Oktober	1 267	64 649	44,2	322 464	21 951	881 448	56 388	2,7
November	1 226	63 057	33,8	251 187	13 405	634 932	33 971	2,5
Dezember	1 233	62 970	33,1	237 575	12 191	638 359	31 777	2,7
<b>2013</b>								
Januar	1 210	62 276	27,8	190 262	10 486	531 915	27 993	2,8
Februar	1 208	62 161	35,2	204 592	10 742	609 760	26 755	3,0
März								
April								
Mai								
Juni								
Juli								
August								
September								
Oktober								
November								
Dezember								

1) ganz oder teilweise geöffnet  
bis 2011 - Betriebe mit 9 und mehr Betten  
ab 2012 - Betriebe mit 10 und mehr Betten

**2. Ankünfte, Übernachtungen und Aufenthaltsdauer der Gäste in Beherbergungsbetrieben  
(einschl. Camping) nach Betriebsarten und dem ständigen Wohnsitz der Gäste**

Betriebsart ----- Ständiger Wohnsitz der Gäste	Februar 2013					Januar bis Februar 2013				
	Ankünfte		Übernachtungen		durch- schnittliche Aufenthalts- dauer	Ankünfte		Übernachtungen		durch- schnittliche Aufenthalts- dauer
	insgesamt	Veränderung gegenüber dem Vorjahres- monat	insgesamt	Veränderung gegenüber dem Vorjahres- monat		insgesamt	Veränderung gegenüber dem Vorjahres- zeitraum	insgesamt	Veränderung gegenüber dem Vorjahres- zeitraum	
	Anzahl	%	Anzahl	%		Anzahl	%	Anzahl	%	
<b>Hotels, Gasthöfe, Pensionen</b>	<b>171 259</b>	<b>0,2</b>	<b>391 619</b>	<b>2,6</b>	<b>2,3</b>	<b>330 544</b>	<b>- 1,8</b>	<b>732 170</b>	<b>- 0,4</b>	<b>2,2</b>
<b>Deutschland</b>	<b>160 984</b>	<b>- 0,5</b>	<b>366 786</b>	<b>1,5</b>	<b>2,3</b>	<b>310 392</b>	<b>- 2,5</b>	<b>682 039</b>	<b>- 1,6</b>	<b>2,2</b>
<b>Ausland</b>	<b>10 275</b>	<b>11,6</b>	<b>24 833</b>	<b>21,6</b>	<b>2,4</b>	<b>20 152</b>	<b>10,4</b>	<b>50 131</b>	<b>19,2</b>	<b>2,5</b>
<b>Hotels (ohne Hotels garnis)</b>	<b>131 908</b>	<b>- 1,1</b>	<b>305 615</b>	<b>1,9</b>	<b>2,3</b>	<b>252 850</b>	<b>- 3,1</b>	<b>564 098</b>	<b>- 1,4</b>	<b>2,2</b>
Deutschland	124 086	- 1,7	287 701	1,0	2,3	237 524	- 3,7	527 695	- 2,3	2,2
Ausland	7 822	8,0	17 914	18,0	2,3	15 326	6,7	36 403	15,4	2,4
<b>Hotels garnis</b>	<b>14 011</b>	<b>1,7</b>	<b>25 426</b>	<b>- 1,7</b>	<b>1,8</b>	<b>28 477</b>	<b>4,4</b>	<b>52 015</b>	<b>2,1</b>	<b>1,8</b>
Deutschland	12 752	1,2	22 739	- 2,4	1,8	25 800	3,3	46 202	0,6	1,8
Ausland	1 259	8,1	2 687	4,6	2,1	2 677	16,8	5 813	15,3	2,2
<b>Gasthöfe</b>	<b>15 824</b>	<b>4,9</b>	<b>35 934</b>	<b>7,6</b>	<b>2,3</b>	<b>30 763</b>	<b>0,0</b>	<b>67 797</b>	<b>0,3</b>	<b>2,2</b>
Deutschland	15 052	3,4	33 866	5,5	2,2	29 436	- 0,9	64 276	- 0,8	2,2
Ausland	772	47,3	2 068	57,0	2,7	1 327	26,9	3 521	28,1	2,7
<b>Pensionen</b>	<b>9 516</b>	<b>9,5</b>	<b>24 644</b>	<b>9,2</b>	<b>2,6</b>	<b>18 454</b>	<b>6,1</b>	<b>48 260</b>	<b>8,6</b>	<b>2,6</b>
Deutschland	9 094	8,1	22 480	6,0	2,5	17 632	4,7	43 866	5,1	2,5
Ausland	422	54,0	2 164	60,2	5,1	822	48,1	4 394	62,0	5,3
<b>Ferienunterkünfte und ähnliche Beherbergungsstätten</b>	<b>19 470</b>	<b>- 7,9</b>	<b>58 760</b>	<b>0,1</b>	<b>3,0</b>	<b>36 731</b>	<b>- 4,3</b>	<b>106 674</b>	<b>- 2,8</b>	<b>2,9</b>
<b>Deutschland</b>	<b>19 136</b>	<b>- 7,8</b>	<b>57 222</b>	<b>0,3</b>	<b>3,0</b>	<b>35 837</b>	<b>- 3,5</b>	<b>102 607</b>	<b>- 0,4</b>	<b>2,9</b>
<b>Ausland</b>	<b>334</b>	<b>- 16,5</b>	<b>1 538</b>	<b>- 7,1</b>	<b>4,6</b>	<b>894</b>	<b>- 29,0</b>	<b>4 067</b>	<b>- 39,2</b>	<b>4,5</b>
<b>Erholungs- und Ferienheime</b>	<b>2 130</b>	<b>- 3,8</b>	<b>6 561</b>	<b>4,2</b>	<b>3,1</b>	<b>3 890</b>	<b>- 0,6</b>	<b>12 255</b>	<b>4,4</b>	<b>3,2</b>
Deutschland	2 130	- 3,8	6 561	4,2	3,1	3 890	- 0,6	12 255	4,4	3,2
Ausland	-	-	-	-	-	-	-	-	-	-
<b>Ferienhäuser und Ferien- wohnungen</b>	<b>5 901</b>	<b>1,1</b>	<b>22 903</b>	<b>7,4</b>	<b>3,9</b>	<b>10 842</b>	<b>- 6,4</b>	<b>40 545</b>	<b>- 2,2</b>	<b>3,7</b>
Deutschland	5 776	0,3	22 433	7,0	3,9	10 561	- 5,8	39 111	- 1,8	3,7
Ausland	125	71,2	470	30,2	3,8	281	- 25,9	1 434	- 11,8	5,1
<b>Jugendherbergen und Hütten</b>	<b>11 439</b>	<b>- 12,7</b>	<b>29 296</b>	<b>- 5,8</b>	<b>2,6</b>	<b>21 999</b>	<b>- 3,9</b>	<b>53 874</b>	<b>- 4,7</b>	<b>2,4</b>
Deutschland	11 230	- 12,1	28 228	- 5,2	2,5	21 386	- 2,9	51 241	- 0,4	2,4
Ausland	209	- 36,1	1 068	- 17,5	5,1	613	- 30,4	2 633	- 48,0	4,3
<b>Campingplätze</b>	<b>287</b>	<b>27,6</b>	<b>1 049</b>	<b>33,3</b>	<b>3,7</b>	<b>699</b>	<b>18,5</b>	<b>2 781</b>	<b>20,0</b>	<b>4,0</b>
<b>Deutschland</b>	<b>280</b>	<b>29,6</b>	<b>1 021</b>	<b>36,0</b>	<b>3,6</b>	<b>681</b>	<b>18,8</b>	<b>2 735</b>	<b>22,5</b>	<b>4,0</b>
<b>Ausland</b>	<b>7</b>	<b>- 22,2</b>	<b>28</b>	<b>- 22,2</b>	<b>4,0</b>	<b>18</b>	<b>5,9</b>	<b>46</b>	<b>- 45,9</b>	<b>2,6</b>
<b>Sonstige tourismusrelevante</b>										
<b>Unterkünfte</b>	<b>13 863</b>	<b>- 2,2</b>	<b>159 381</b>	<b>- 3,0</b>	<b>11,5</b>	<b>27 579</b>	<b>- 0,2</b>	<b>302 831</b>	<b>- 3,7</b>	<b>11,0</b>
<b>Deutschland</b>	<b>13 730</b>	<b>- 2,2</b>	<b>158 997</b>	<b>- 3,0</b>	<b>11,6</b>	<b>27 397</b>	<b>- 0,2</b>	<b>302 281</b>	<b>- 3,7</b>	<b>11,0</b>
<b>Ausland</b>	<b>133</b>	<b>- 2,9</b>	<b>384</b>	<b>18,5</b>	<b>2,9</b>	<b>182</b>	<b>0,0</b>	<b>550</b>	<b>18,0</b>	<b>3,0</b>
<b>Vorsorge- u. Rehabilitations-   kliniken</b>	<b>6 018</b>	<b>- 6,9</b>	<b>140 293</b>	<b>- 3,6</b>	<b>23,3</b>	<b>12 729</b>	<b>- 1,1</b>	<b>267 271</b>	<b>- 4,4</b>	<b>21,0</b>
Deutschland	6 018	- 6,8	140 293	- 3,6	23,3	12 729	- 1,1	267 271	- 4,4	21,0
Ausland	-	x	-	x	-	-	x	-	x	-
<b>Schulungsheime</b>	<b>7 845</b>	<b>1,6</b>	<b>19 088</b>	<b>1,9</b>	<b>2,4</b>	<b>14 850</b>	<b>0,6</b>	<b>35 560</b>	<b>1,7</b>	<b>2,4</b>
Deutschland	7 712	1,7	18 704	1,6	2,4	14 668	0,6	35 010	1,4	2,4
Ausland	133	- 2,2	384	20,0	2,9	182	1,7	550	21,7	3,0
<b>Beherbergungsbetriebe insgesamt (einschl. Camping)</b>	<b>204 879</b>	<b>- 0,8</b>	<b>610 809</b>	<b>0,9</b>	<b>3,0</b>	<b>395 553</b>	<b>- 1,9</b>	<b>1 144 456</b>	<b>- 1,5</b>	<b>2,9</b>
<b>Deutschland</b>	<b>194 130</b>	<b>- 1,3</b>	<b>584 026</b>	<b>0,1</b>	<b>3,0</b>	<b>374 307</b>	<b>- 2,4</b>	<b>1 089 662</b>	<b>- 2,0</b>	<b>2,9</b>
<b>Ausland</b>	<b>10 749</b>	<b>10,2</b>	<b>26 783</b>	<b>19,4</b>	<b>2,5</b>	<b>21 246</b>	<b>7,8</b>	<b>54 794</b>	<b>11,2</b>	<b>2,6</b>
nachrichtlich: Beherbergungsstätten insgesamt (ohne Camping)	204 592	- 0,8	609 760	0,8	3,0	394 854	- 1,9	1 141 675	- 1,5	2,9
Deutschland	193 850	- 1,4	583 005	0,1	3,0	373 626	- 2,4	1 086 927	- 2,1	2,9
Ausland	10 742	10,3	26 755	19,4	2,5	21 228	7,8	54 748	11,3	2,6

**3. Ankünfte, Übernachtungen und Aufenthaltsdauer der Gäste in Beherbergungsstätten nach Herkunftsländern (ohne Camping)**

Herkunftsland (ständiger Wohnsitz)	Februar 2013					Januar bis Februar 2013				
	Ankünfte		Übernachtungen		durchschnittliche Aufenthaltsdauer	Ankünfte		Übernachtungen		durchschnittliche Aufenthaltsdauer
	insgesamt	Veränderung gegenüber dem Vorjahresmonat	insgesamt	Veränderung gegenüber dem Vorjahresmonat		insgesamt	Veränderung gegenüber dem Vorjahreszeitraum	insgesamt	Veränderung gegenüber dem Vorjahreszeitraum	
	Anzahl	%	Anzahl	%		Anzahl	%	Anzahl	%	
<b>Deutschland</b>	<b>193 850</b>	<b>- 1,4</b>	<b>583 005</b>	<b>0,1</b>	<b>3,0</b>	<b>373 626</b>	<b>- 2,4</b>	<b>1 086 927</b>	<b>- 2,1</b>	<b>2,9</b>
<b>Ausland</b>	<b>10 742</b>	<b>10,3</b>	<b>26 755</b>	<b>19,4</b>	<b>2,5</b>	<b>21 228</b>	<b>7,8</b>	<b>54 748</b>	<b>11,3</b>	<b>2,6</b>
<b>Europa</b>	<b>8 182</b>	<b>7,8</b>	<b>21 075</b>	<b>23,5</b>	<b>2,6</b>	<b>16 305</b>	<b>5,9</b>	<b>43 806</b>	<b>12,9</b>	<b>2,7</b>
Belgien	260	- 40,8	506	- 44,5	1,9	526	- 26,8	973	- 35,6	1,8
Bulgarien	88	x	412	x	4,7	124	181,8	903	x	7,3
Dänemark	499	28,9	833	50,6	1,7	807	22,6	1 315	31,6	1,6
Estland	4	- 90,0	8	- 88,9	2,0	16	- 77,1	26	- 76,6	1,6
Finnland	88	57,1	204	134,5	2,3	162	27,6	374	15,4	2,3
Frankreich	355	- 18,9	746	- 30,7	2,1	833	- 5,1	1 755	- 24,3	2,1
Griechenland	20	17,6	68	112,5	3,4	49	48,5	153	128,4	3,1
Irland	20	- 16,7	41	2,5	2,1	47	- 11,3	75	- 14,8	1,6
Island	12	- 14,3	42	180,0	3,5	16	- 20,0	68	88,9	4,3
Italien	686	57,3	3 110	297,7	4,5	1 264	60,4	6 065	297,4	4,8
Kroatien	13	x	23	x	1,8	19	x	29	x	1,5
Lettland	8	- 78,4	78	- 54,4	9,8	18	- 85,5	152	- 74,5	8,4
Litauen	70	112,1	266	x	3,8	120	8,1	331	114,9	2,8
Luxemburg	66	- 8,3	112	-	1,7	148	1,4	287	- 2,4	1,9
Malta	44	x	158	x	3,6	60	x	208	x	3,5
Niederlande	1 214	4,7	3 182	15,2	2,6	2 248	17,3	5 362	27,9	2,4
Norwegen	113	85,2	186	- 1,6	1,6	261	66,2	538	3,5	2,1
Österreich	719	- 9,6	1 625	- 1,9	2,3	1 489	- 9,8	3 362	- 13,3	2,3
Polen	781	1,0	1 627	- 6,8	2,1	1 680	- 2,9	4 324	- 26,5	2,6
Portugal	51	50,0	186	93,8	3,6	75	53,1	285	120,9	3,8
Rumänien	252	180,0	971	x	3,9	434	127,2	1 935	175,6	4,5
Russland	336	17,5	659	- 15,1	2,0	1 154	13,7	2 729	- 2,8	2,4
Schweden	298	27,4	538	49,4	1,8	459	16,2	868	0,6	1,9
Schweiz	635	- 2,9	1 255	4,7	2,0	1 302	- 7,9	2 832	4,9	2,2
Slowakische Republik	100	33,3	239	33,5	2,4	219	43,1	684	45,2	3,1
Slowenien	109	194,6	319	141,7	2,9	141	69,9	598	89,8	4,2
Spanien	189	- 7,4	833	72,8	4,4	377	- 3,8	1 304	28,7	3,5
Tschechische Republik	357	14,8	551	- 38,8	1,5	630	- 11,5	1 182	- 44,6	1,9
Türkei	47	9,3	686	x	14,6	103	63,5	1 400	x	13,6
Ukraine	50	- 43,2	155	- 1,3	3,1	119	- 59,2	287	- 57,8	2,4
Ungarn	139	- 20,1	335	- 46,1	2,4	328	12,3	1 219	19,4	3,7
Vereinigtes Königreich	403	- 4,3	905	20,3	2,2	748	0,8	1 591	3,9	2,1
Zypern	24	x	24	x	1,0	40	x	40	x	1,0
sonstige europäische Länder	132	- 2,9	192	- 74,2	1,5	289	- 20,8	552	- 64,0	1,9
<b>Afrika</b>	<b>28</b>	<b>- 15,2</b>	<b>108</b>	<b>- 37,9</b>	<b>3,9</b>	<b>61</b>	<b>- 43,5</b>	<b>209</b>	<b>- 38,2</b>	<b>3,4</b>
Republik Südafrika	10	25,0	37	- 22,9	3,7	13	- 59,4	41	- 51,8	3,2
sonstige afrikanische Länder	18	- 28,0	71	- 43,7	3,9	48	- 36,8	168	- 33,6	3,5
<b>Asien</b>	<b>916</b>	<b>55,3</b>	<b>1 909</b>	<b>3,9</b>	<b>2,1</b>	<b>1 636</b>	<b>51,9</b>	<b>3 237</b>	<b>0,2</b>	<b>2,0</b>
Arabische Golfstaaten	33	- 8,3	68	- 59,8	2,1	66	- 23,3	182	- 57,9	2,8
China (einschl. Hongkong)	153	70,0	378	35,0	2,5	276	63,3	663	64,9	2,4
Indien	10	- 75,0	46	- 86,1	4,6	24	- 63,1	98	- 80,1	4,1
Israel	29	- 42,0	86	- 34,4	3,0	56	- 44,0	138	- 55,9	2,5
Japan	432	141,3	783	110,5	1,8	829	147,5	1 329	90,7	1,6
Südkorea	124	61,0	225	116,3	1,8	170	42,9	303	62,9	1,8
Taiwan	11	- 31,3	26	- 10,3	2,4	24	20,0	68	94,3	2,8
sonstige asiatische Länder	124	21,6	297	- 29,3	2,4	191	4,4	456	- 32,1	2,4
<b>Amerika</b>	<b>702</b>	<b>16,2</b>	<b>1 985</b>	<b>44,5</b>	<b>2,8</b>	<b>1 455</b>	<b>24,5</b>	<b>4 280</b>	<b>39,6</b>	<b>2,9</b>
Kanada	81	224,0	327	165,9	4,0	150	74,4	572	75,5	3,8
USA	427	- 10,5	1 006	17,1	2,4	970	11,8	2 323	28,6	2,4
Mittelamerika und Karibik	13	- 56,7	64	- 72,8	4,9	42	- 2,3	475	70,3	11,3
Brasilien	49	63,3	245	226,7	5,0	110	26,4	393	100,5	3,6
sonstige südamerik. Länder	132	214,3	343	x	2,6	183	115,3	517	12,9	2,8
<b>Australien und Ozeanien</b>	<b>41</b>	<b>- 12,8</b>	<b>127</b>	<b>0,8</b>	<b>3,1</b>	<b>90</b>	<b>- 13,5</b>	<b>244</b>	<b>- 1,6</b>	<b>2,7</b>
Australien	34	- 20,9	117	9,3	3,4	70	- 24,7	212	- 4,1	3,0
Neuseeland, Ozeanien	7	75,0	10	- 47,4	1,4	20	81,8	32	18,5	1,6
<b>Ohne Angabe</b>	<b>873</b>	<b>- 0,2</b>	<b>1 551</b>	<b>- 14,7</b>	<b>1,8</b>	<b>1 681</b>	<b>- 9,1</b>	<b>2 972</b>	<b>- 15,4</b>	<b>1,8</b>
<b>Insgesamt</b>	<b>204 592</b>	<b>- 0,8</b>	<b>609 760</b>	<b>0,8</b>	<b>3,0</b>	<b>394 854</b>	<b>- 1,9</b>	<b>1 141 675</b>	<b>- 1,5</b>	<b>2,9</b>

**4. Ankünfte, Übernachtungen und Aufenthaltsdauer der Gäste  
auf Campingplätzen nach Herkunftsländern**

Herkunftsland (ständiger Wohnsitz)	Februar 2013					Januar bis Februar 2013				
	Ankünfte		Übernachtungen		durch- schnittliche Aufenthalts- dauer	Ankünfte		Übernachtungen		durch- schnittliche Aufenthalts- dauer
	insgesamt	Veränderung gegenüber dem Vorjahres- monat	insgesamt	Veränderung gegenüber dem Vorjahres- monat		insgesamt	Veränderung gegenüber dem Vorjahres- zeitraum	insgesamt	Veränderung gegenüber dem Vorjahres- zeitraum	
	Anzahl	%	Anzahl	%		Tage	Anzahl	%	Anzahl	
<b>Deutschland</b>	<b>280</b>	<b>29,6</b>	<b>1 021</b>	<b>36,0</b>	<b>3,6</b>	<b>681</b>	<b>18,8</b>	<b>2 735</b>	<b>22,5</b>	<b>4,0</b>
<b>Ausland</b>	<b>7</b>	<b>- 22,2</b>	<b>28</b>	<b>- 22,2</b>	<b>4,0</b>	<b>18</b>	<b>5,9</b>	<b>46</b>	<b>- 45,9</b>	<b>2,6</b>
<b>Europa</b>	<b>7</b>	<b>- 22,2</b>	<b>28</b>	<b>- 22,2</b>	<b>4,0</b>	<b>18</b>	<b>5,9</b>	<b>46</b>	<b>- 45,9</b>	<b>2,6</b>
Belgien	-	-	-	-	-	-	-	-	-	-
Bulgarien	-	-	-	-	-	-	-	-	-	-
Dänemark	-	-	-	-	-	-	-	-	-	-
Estland	-	-	-	-	-	-	-	-	-	-
Finnland	-	-	-	-	-	-	-	-	-	-
Frankreich	-	-	-	-	-	-	-	-	-	-
Griechenland	-	x	-	x	x	-	x	-	x	x
Irland	-	-	-	-	-	-	-	-	-	-
Island	-	-	-	-	-	-	-	-	-	-
Italien	-	x	-	x	x	-	x	-	x	x
Kroatien	-	-	-	-	-	-	-	-	-	-
Lettland	-	-	-	-	-	-	-	-	-	-
Litauen	-	-	-	-	-	-	-	-	-	-
Luxemburg	-	-	-	-	-	-	-	-	-	-
Malta	-	-	-	-	-	-	-	-	-	-
Niederlande	7	- 22,2	28	- 22,2	4,0	10	- 9,1	32	- 51,5	3,2
Norwegen	-	x	-	x	x	2	x	2	x	1,0
Österreich	-	x	-	x	x	2	100,0	4	33,3	2,0
Polen	-	-	-	-	-	-	-	-	-	-
Portugal	-	-	-	-	-	-	-	-	-	-
Rumänien	-	-	-	-	-	-	-	-	-	-
Russland	-	-	-	-	-	-	-	-	-	-
Schweden	-	-	-	-	-	-	-	-	-	-
Schweiz	-	x	-	x	x	-	x	-	x	x
Slowakische Republik	-	-	-	-	-	-	-	-	-	-
Slowenien	-	-	-	-	-	-	-	-	-	-
Spanien	-	-	-	-	-	-	-	-	-	-
Tschechische Republik	-	-	-	-	-	-	-	-	-	-
Türkei	-	-	-	-	-	-	-	-	-	-
Ukraine	-	-	-	-	-	-	-	-	-	-
Ungarn	-	-	-	-	-	-	-	-	-	-
Vereinigtes Königreich	-	-	-	-	-	-	-	-	-	-
Zypern	-	-	-	-	-	-	-	-	-	-
sonstige europäische Länder	-	x	-	x	x	4	x	8	x	2,0
<b>Afrika</b>	-	-	-	-	-	-	-	-	-	-
Republik Südafrika	-	-	-	-	-	-	-	-	-	-
sonstige afrikanische Länder	-	-	-	-	-	-	-	-	-	-
<b>Asien</b>	-	-	-	-	-	-	-	-	-	-
Arabische Golfstaaten	-	-	-	-	-	-	-	-	-	-
China (einschl. Hongkong)	-	-	-	-	-	-	-	-	-	-
Indien	-	-	-	-	-	-	-	-	-	-
Israel	-	-	-	-	-	-	-	-	-	-
Japan	-	-	-	-	-	-	-	-	-	-
Südkorea	-	-	-	-	-	-	-	-	-	-
Taiwan	-	-	-	-	-	-	-	-	-	-
sonstige asiatische Länder	-	-	-	-	-	-	-	-	-	-
<b>Amerika</b>	-	-	-	-	-	-	-	-	-	-
Kanada	-	-	-	-	-	-	-	-	-	-
USA	-	-	-	-	-	-	-	-	-	-
Mittelamerika und Karibik	-	-	-	-	-	-	-	-	-	-
Brasilien	-	-	-	-	-	-	-	-	-	-
sonstige südamerik. Länder	-	-	-	-	-	-	-	-	-	-
<b>Australien und Ozeanien</b>	-	-	-	-	-	-	-	-	-	-
Australien	-	-	-	-	-	-	-	-	-	-
Neuseeland, Ozeanien	-	-	-	-	-	-	-	-	-	-
<b>Ohne Angabe</b>	-	-	-	-	-	-	-	-	-	-
<b>Insgesamt</b>	<b>287</b>	<b>27,6</b>	<b>1 049</b>	<b>33,3</b>	<b>3,7</b>	<b>699</b>	<b>18,5</b>	<b>2 781</b>	<b>20,0</b>	<b>4,0</b>

**5. Ankünfte, Übernachtungen und Aufenthaltsdauer der Gäste in Beherbergungsbetrieben (einschl. Camping)  
nach Reisegebieten und dem ständigen Wohnsitz der Gäste**

Reisegebiet ----- Ständiger Wohnsitz der Gäste	Februar 2013					Januar bis Februar 2013				
	Ankünfte		Übernachtungen		durch- schnittliche Aufenthalts- dauer	Ankünfte		Übernachtungen		durch- schnittliche Aufenthalts- dauer
	insgesamt	Veränderung gegenüber dem Vorjahres- monat	insgesamt	Veränderung gegenüber dem Vorjahres- monat		insgesamt	Veränderung gegenüber dem Vorjahres- zeitraum	insgesamt	Veränderung gegenüber dem Vorjahres- zeitraum	
	Anzahl	%	Anzahl	%		Anzahl	%	Anzahl	%	
<b>Eichsfeld</b>	<b>8 549</b>	<b>- 0,8</b>	<b>27 417</b>	<b>10,5</b>	<b>3,2</b>	<b>16 302</b>	<b>- 3,3</b>	<b>51 571</b>	<b>7,1</b>	<b>3,2</b>
Deutschland	8 154	- 0,5	25 118	5,6	3,1	15 552	- 3,2	46 731	1,2	3,0
Ausland	395	- 7,3	2 299	123,0	5,8	750	- 4,1	4 840	146,1	6,5
<b>Hainich</b>	<b>5 429</b>	<b>12,8</b>	<b>22 720</b>	<b>3,9</b>	<b>4,2</b>	<b>10 347</b>	<b>10,3</b>	<b>43 770</b>	<b>1,5</b>	<b>4,2</b>
Deutschland	5 075	13,2	21 918	4,2	4,3	9 617	11,3	42 139	5,4	4,4
Ausland	354	8,3	802	- 4,8	2,3	730	- 0,5	1 631	- 48,2	2,2
<b>Kyffhäuser</b>	<b>3 349</b>	<b>- 8,5</b>	<b>14 436</b>	<b>- 4,4</b>	<b>4,3</b>	<b>6 352</b>	<b>- 3,7</b>	<b>27 201</b>	<b>- 4,0</b>	<b>4,3</b>
Deutschland	3 236	- 9,5	14 119	- 5,5	4,4	6 083	- 5,3	26 465	- 5,4	4,4
Ausland	113	32,9	317	111,3	2,8	269	53,7	736	103,3	2,7
<b>Saaleland</b>	<b>6 128</b>	<b>- 16,0</b>	<b>26 299</b>	<b>- 7,7</b>	<b>4,3</b>	<b>12 034</b>	<b>- 12,3</b>	<b>51 813</b>	<b>- 7,1</b>	<b>4,3</b>
Deutschland	5 854	- 14,0	25 878	- 6,9	4,4	11 589	- 9,0	51 136	- 5,8	4,4
Ausland	274	- 43,6	421	- 41,2	1,5	445	- 54,8	677	- 55,7	1,5
<b>Städte Eisenach, Erfurt, Jena, Weimar</b>	<b>56 344</b>	<b>- 1,2</b>	<b>102 400</b>	<b>3,4</b>	<b>1,8</b>	<b>113 169</b>	<b>3,3</b>	<b>207 817</b>	<b>8,3</b>	<b>1,8</b>
Deutschland	51 433	- 3,2	91 270	0,6	1,8	103 258	1,3	185 129	5,4	1,8
Ausland	4 911	26,7	11 130	33,0	2,3	9 911	30,3	22 688	38,7	2,3
<b>Südharz</b>	<b>3 156</b>	<b>1,4</b>	<b>7 851</b>	<b>4,7</b>	<b>2,5</b>	<b>6 045</b>	<b>1,3</b>	<b>14 921</b>	<b>7,2</b>	<b>2,5</b>
Deutschland	3 013	2,4	7 538	4,1	2,5	5 821	2,2	14 125	5,2	2,4
Ausland	143	- 14,9	313	19,9	2,2	224	- 18,5	796	61,1	3,6
<b>Thüringer Rhön</b>	<b>6 097</b>	<b>- 2,5</b>	<b>29 954</b>	<b>- 2,5</b>	<b>4,9</b>	<b>11 745</b>	<b>- 8,8</b>	<b>58 040</b>	<b>- 4,7</b>	<b>4,9</b>
Deutschland	5 867	- 1,1	29 480	- 2,1	5,0	11 251	- 8,0	56 906	- 4,1	5,1
Ausland	230	- 28,6	474	- 18,8	2,1	494	- 23,2	1 134	- 26,8	2,3
<b>Thüringer Vogtland</b>	<b>10 909</b>	<b>2,8</b>	<b>19 477</b>	<b>- 9,4</b>	<b>1,8</b>	<b>21 815</b>	<b>5,1</b>	<b>38 202</b>	<b>- 7,9</b>	<b>1,8</b>
Deutschland	9 937	2,5	17 418	- 10,4	1,8	20 009	4,8	34 704	- 8,4	1,7
Ausland	972	6,7	2 059	0,8	2,1	1 806	9,3	3 498	- 2,9	1,9
<b>Thüringer Wald</b>	<b>91 671</b>	<b>- 0,1</b>	<b>315 839</b>	<b>1,6</b>	<b>3,4</b>	<b>172 392</b>	<b>- 4,9</b>	<b>567 467</b>	<b>- 3,9</b>	<b>3,3</b>
Deutschland	88 995	- 0,1	308 586	1,7	3,5	166 974	- 4,8	551 928	- 3,5	3,3
Ausland	2 676	1,5	7 253	- 1,8	2,7	5 418	- 7,7	15 539	- 13,9	2,9
<b>Übriges Thüringen</b>	<b>13 247</b>	<b>- 1,1</b>	<b>44 416</b>	<b>- 2,9</b>	<b>3,4</b>	<b>25 352</b>	<b>- 2,9</b>	<b>83 654</b>	<b>- 4,4</b>	<b>3,3</b>
Deutschland	12 566	- 2,4	42 701	- 4,5	3,4	24 153	- 3,9	80 399	- 5,8	3,3
Ausland	681	32,2	1 715	63,5	2,5	1 199	20,7	3 255	46,5	2,7
<b>Beherbergungsbetriebe insgesamt (einschl. Camping)</b>	<b>204 879</b>	<b>- 0,8</b>	<b>610 809</b>	<b>0,9</b>	<b>3,0</b>	<b>395 553</b>	<b>- 1,9</b>	<b>1 144 456</b>	<b>- 1,5</b>	<b>2,9</b>
<b>Deutschland</b>	<b>194 130</b>	<b>- 1,3</b>	<b>584 026</b>	<b>0,1</b>	<b>3,0</b>	<b>374 307</b>	<b>- 2,4</b>	<b>1 089 662</b>	<b>- 2,0</b>	<b>2,9</b>
<b>Ausland</b>	<b>10 749</b>	<b>10,2</b>	<b>26 783</b>	<b>19,4</b>	<b>2,5</b>	<b>21 246</b>	<b>7,8</b>	<b>54 794</b>	<b>11,2</b>	<b>2,6</b>
nachrichtlich: Beherbergungsstätten insgesamt (ohne Camping)	204 592	- 0,8	609 760	0,8	3,0	394 854	- 1,9	1 141 675	- 1,5	2,9
Deutschland	193 850	- 1,4	583 005	0,1	3,0	373 626	- 2,4	1 086 927	- 2,1	2,9
Ausland	10 742	10,3	26 755	19,4	2,5	21 228	7,8	54 748	11,3	2,6

**6. Ankünfte, Übernachtungen und Aufenthaltsdauer der Gäste in Beherbergungsstätten nach Gemeindegruppen und dem ständigen Wohnsitz der Gäste (ohne Camping)**

Gemeindegruppe Ständiger Wohnsitz der Gäste	Februar 2013					Januar bis Februar 2013				
	Ankünfte		Übernachtungen		durchschnittliche Aufenthalts- dauer	Ankünfte		Übernachtungen		durchschnittliche Aufenthalts- dauer
	insgesamt	Veränderung gegenüber dem Vorjahres- monat	insgesamt	Veränderung gegenüber dem Vorjahres- monat		insgesamt	Veränderung gegenüber dem Vorjahres- zeitraum	insgesamt	Veränderung gegenüber dem Vorjahres- zeitraum	
	Anzahl	%	Anzahl	%	Tage	Anzahl	%	Anzahl	%	Tage
<b>Heilbäder zusammen</b>	<b>25 779</b>	<b>- 1,7</b>	<b>172 815</b>	<b>- 2,3</b>	<b>6,7</b>	<b>48 896</b>	<b>- 5,6</b>	<b>324 879</b>	<b>- 3,8</b>	<b>6,6</b>
Deutschland	25 111	- 1,9	169 777	- 3,2	6,8	47 603	- 5,9	318 861	- 4,8	6,7
Ausland	668	2,3	3 038	123,2	4,5	1 293	7,2	6 018	128,8	4,7
<b>Mineral-, Moor-, Sole- und Thermalbäder</b>	<b>17 183</b>	<b>- 1,1</b>	<b>115 409</b>	<b>0,1</b>	<b>6,7</b>	<b>32 446</b>	<b>- 7,0</b>	<b>218 258</b>	<b>- 1,8</b>	<b>6,7</b>
Deutschland	16 580	- 1,6	112 553	- 1,6	6,8	31 273	- 7,8	212 543	- 3,6	6,8
Ausland	603	14,0	2 856	195,0	4,7	1 173	20,4	5 715	192,5	4,9
<b>Orte mit Kurbetrieb</b>	<b>1 757</b>	<b>- 10,2</b>	<b>24 729</b>	<b>- 7,1</b>	<b>14,1</b>	<b>3 781</b>	<b>- 0,2</b>	<b>47 199</b>	<b>- 7,3</b>	<b>12,5</b>
Deutschland	1 747	- 8,0	24 705	- 6,4	14,1	3 754	2,0	47 128	- 6,8	12,6
Ausland	10	- 83,1	24	- 88,3	2,4	27	- 75,2	71	- 79,7	2,6
<b>heil klimatische Kurorte</b>	<b>4 268</b>	<b>- 3,1</b>	<b>18 810</b>	<b>- 3,1</b>	<b>4,4</b>	<b>7 740</b>	<b>- 4,7</b>	<b>32 861</b>	<b>- 7,4</b>	<b>4,2</b>
Deutschland	4 255	- 2,9	18 725	- 3,1	4,4	7 719	- 4,5	32 754	- 7,4	4,2
Ausland	13	- 45,8	85	- 8,6	6,5	21	- 44,7	107	- 20,1	5,1
<b>Kneippkurorte</b>	<b>2 571</b>	<b>2,8</b>	<b>13 867</b>	<b>- 10,5</b>	<b>5,4</b>	<b>4 929</b>	<b>- 0,6</b>	<b>26 561</b>	<b>- 7,9</b>	<b>5,4</b>
Deutschland	2 529	2,8	13 794	- 10,4	5,5	4 857	- 0,3	26 436	- 7,7	5,4
Ausland	42	2,4	73	- 22,3	1,7	72	- 15,3	125	- 35,2	1,7
<b>Luftkurorte</b>	<b>24 963</b>	<b>- 0,3</b>	<b>84 887</b>	<b>- 2,3</b>	<b>3,4</b>	<b>44 599</b>	<b>- 7,6</b>	<b>143 392</b>	<b>- 9,5</b>	<b>3,2</b>
Deutschland	24 686	- 0,6	84 007	- 2,2	3,4	43 611	- 7,5	139 351	- 9,0	3,2
Ausland	277	22,0	880	- 11,6	3,2	988	- 11,4	4 041	- 24,7	4,1
<b>Erholungsorte</b>	<b>18 996</b>	<b>- 12,1</b>	<b>60 876</b>	<b>1,8</b>	<b>3,2</b>	<b>34 689</b>	<b>- 13,8</b>	<b>105 066</b>	<b>- 3,9</b>	<b>3,0</b>
Deutschland	18 610	- 12,0	59 069	0,9	3,2	34 077	- 13,1	102 438	- 3,9	3,0
Ausland	386	- 19,6	1 807	40,5	4,7	612	- 40,8	2 628	- 5,5	4,3
<b>Sonstige Gemeinden</b>	<b>134 854</b>	<b>1,1</b>	<b>291 182</b>	<b>3,5</b>	<b>2,2</b>	<b>266 670</b>	<b>1,7</b>	<b>568 338</b>	<b>2,7</b>	<b>2,1</b>
Deutschland	125 443	0,4	270 152	2,9	2,2	248 335	1,0	526 277	2,2	2,1
Ausland	9 411	12,3	21 030	12,1	2,2	18 335	12,2	42 061	9,5	2,3
<b>Gemeindegruppen insgesamt</b>	<b>204 592</b>	<b>- 0,8</b>	<b>609 760</b>	<b>0,8</b>	<b>3,0</b>	<b>394 854</b>	<b>- 1,9</b>	<b>1 141 675</b>	<b>- 1,5</b>	<b>2,9</b>
<b>Deutschland</b>	<b>193 850</b>	<b>- 1,4</b>	<b>583 005</b>	<b>0,1</b>	<b>3,0</b>	<b>373 626</b>	<b>- 2,4</b>	<b>1 086 927</b>	<b>- 2,1</b>	<b>2,9</b>
<b>Ausland</b>	<b>10 742</b>	<b>10,3</b>	<b>26 755</b>	<b>19,4</b>	<b>2,5</b>	<b>21 228</b>	<b>7,8</b>	<b>54 748</b>	<b>11,3</b>	<b>2,6</b>

**7. Ankünfte, Übernachtungen und Aufenthaltsdauer der Gäste in Beherbergungsstätten nach Kreisen und dem ständigen Wohnsitz der Gäste (ohne Camping)**

Kreisfreie Stadt Landkreis Land ----- Ständiger Wohnsitz der Gäste	Februar 2013					Januar bis Februar 2013				
	Ankünfte		Übernachtungen		durchschnittliche Aufenthalts- dauer	Ankünfte		Übernachtungen		durchschnittliche Aufenthalts- dauer
	insgesamt	Veränderung gegenüber dem Vorjahres- monat	insgesamt	Veränderung gegenüber dem Vorjahres- monat		insgesamt	Veränderung gegenüber dem Vorjahres- zeitraum	insgesamt	Veränderung gegenüber dem Vorjahres- zeitraum	
	Anzahl	%	Anzahl	%	Tage	Anzahl	%	Anzahl	%	Tage
<b>Stadt Erfurt</b>	<b>24 385</b>	<b>0,1</b>	<b>40 408</b>	<b>- 2,0</b>	<b>1,7</b>	<b>49 374</b>	<b>3,9</b>	<b>83 055</b>	<b>3,9</b>	<b>1,7</b>
Deutschland	22 378	- 2,2	36 149	- 5,7	1,6	45 660	2,3	75 279	1,2	1,6
Ausland	2 007	36,3	4 259	45,8	2,1	3 714	29,0	7 776	39,0	2,1
<b>Stadt Gera</b>	<b>7 097</b>	<b>8,1</b>	<b>11 300</b>	<b>- 13,6</b>	<b>1,6</b>	<b>14 397</b>	<b>9,7</b>	<b>22 568</b>	<b>- 13,0</b>	<b>1,6</b>
Deutschland	6 413	8,2	10 185	- 13,1	1,6	13 018	9,1	20 455	- 13,5	1,6
Ausland	684	6,7	1 115	- 17,8	1,6	1 379	16,4	2 113	- 8,4	1,5
<b>Stadt Jena</b>	<b>8 744</b>	<b>5,8</b>	<b>17 717</b>	<b>12,6</b>	<b>2,0</b>	<b>17 040</b>	<b>2,8</b>	<b>33 584</b>	<b>6,0</b>	<b>2,0</b>
Deutschland	7 804	3,2	14 870	10,3	1,9	15 157	1,0	28 170	4,3	1,9
Ausland	940	34,7	2 847	25,8	3,0	1 883	20,6	5 414	16,0	2,9
<b>Stadt Suhl</b>	<b>7 566</b>	<b>5,2</b>	<b>22 755</b>	<b>2,4</b>	<b>3,0</b>	<b>15 130</b>	<b>- 1,2</b>	<b>41 328</b>	<b>- 3,0</b>	<b>2,7</b>
Deutschland	7 462	6,5	22 548	4,7	3,0	14 843	- 0,2	40 596	- 1,2	2,7
Ausland	104	- 42,5	207	- 70,1	2,0	287	- 35,4	732	- 52,6	2,6
<b>Stadt Weimar</b>	<b>15 138</b>	<b>- 6,6</b>	<b>27 269</b>	<b>- 0,5</b>	<b>1,8</b>	<b>30 945</b>	<b>4,9</b>	<b>55 577</b>	<b>7,1</b>	<b>1,8</b>
Deutschland	13 945	- 8,1	25 039	- 2,1	1,8	28 230	3,0	50 682	5,5	1,8
Ausland	1 193	14,9	2 230	22,0	1,9	2 715	29,8	4 895	27,3	1,8
<b>Stadt Eisenach</b>	<b>8 077</b>	<b>- 1,3</b>	<b>17 006</b>	<b>15,8</b>	<b>2,1</b>	<b>15 810</b>	<b>- 0,8</b>	<b>35 601</b>	<b>25,4</b>	<b>2,3</b>
Deutschland	7 306	- 2,8	15 212	14,2	2,1	14 211	- 4,5	30 998	18,6	2,2
Ausland	771	15,6	1 794	32,2	2,3	1 599	49,7	4 603	105,0	2,9
<b>Eichsfeld</b>	<b>8 453</b>	<b>0,4</b>	<b>27 121</b>	<b>10,6</b>	<b>3,2</b>	<b>16 021</b>	<b>- 2,5</b>	<b>50 991</b>	<b>7,3</b>	<b>3,2</b>
Deutschland	8 058	0,8	24 822	5,7	3,1	15 271	- 2,5	46 151	1,3	3,0
Ausland	395	- 6,6	2 299	123,6	5,8	750	- 3,7	4 840	146,4	6,5
<b>Nordhausen</b>	<b>3 152</b>	<b>1,3</b>	<b>7 837</b>	<b>4,5</b>	<b>2,5</b>	<b>6 039</b>	<b>1,2</b>	<b>14 905</b>	<b>7,3</b>	<b>2,5</b>
Deutschland	3 009	2,2	7 524	3,9	2,5	5 815	2,1	14 109	5,3	2,4
Ausland	143	- 14,9	313	19,9	2,2	224	- 18,5	796	61,1	3,6
<b>Wartburgkreis</b>	<b>6 442</b>	<b>- 2,8</b>	<b>52 822</b>	<b>- 4,6</b>	<b>8,2</b>	<b>12 009</b>	<b>- 9,9</b>	<b>100 359</b>	<b>- 7,1</b>	<b>8,4</b>
Deutschland	6 244	- 2,0	52 259	- 4,8	8,4	11 609	- 9,3	99 333	- 5,8	8,6
Ausland	198	- 22,4	563	18,0	2,8	400	- 23,7	1 026	- 61,1	2,6
<b>Unstrut-Hainich-Kreis</b>	<b>4 865</b>	<b>10,2</b>	<b>21 945</b>	<b>3,4</b>	<b>4,5</b>	<b>9 371</b>	<b>8,6</b>	<b>42 100</b>	<b>4,5</b>	<b>4,5</b>
Deutschland	4 531	10,6	21 164	3,6	4,7	8 688	8,7	40 546	4,2	4,7
Ausland	334	5,0	781	- 2,9	2,3	683	7,4	1 554	14,5	2,3
<b>Kyffhäuserkreis</b>	<b>3 349</b>	<b>- 8,5</b>	<b>14 436</b>	<b>- 4,4</b>	<b>4,3</b>	<b>6 352</b>	<b>- 3,7</b>	<b>27 201</b>	<b>- 4,0</b>	<b>4,3</b>
Deutschland	3 236	- 9,5	14 119	- 5,5	4,4	6 083	- 5,3	26 465	- 5,4	4,4
Ausland	113	32,9	317	111,3	2,8	269	53,7	736	103,3	2,7
<b>Schmalkalden-Meiningen</b>	<b>24 337</b>	<b>- 2,7</b>	<b>75 402</b>	<b>- 5,1</b>	<b>3,1</b>	<b>44 226</b>	<b>- 9,6</b>	<b>130 090</b>	<b>- 12,2</b>	<b>2,9</b>
Deutschland	23 857	- 3,1	73 446	- 5,8	3,1	42 913	- 9,5	124 936	- 11,7	2,9
Ausland	480	26,6	1 956	31,6	4,1	1 313	- 13,2	5 154	- 24,2	3,9

Noch: 7. Ankünfte, Übernachtungen und Aufenthaltsdauer der Gäste in Beherbergungsstätten  
nach Kreisen und dem ständigen Wohnsitz der Gäste (ohne Camping)

Kreisfreie Stadt Landkreis Land ----- Ständiger Wohnsitz der Gäste	Februar 2013					Januar bis Februar 2013				
	Ankünfte		Übernachtungen		durch- schnittliche Aufenthalts- dauer	Ankünfte		Übernachtungen		durch- schnittliche Aufenthalts- dauer
	insgesamt	Veränderung gegenüber dem Vorjahres- monat	insgesamt	Veränderung gegenüber dem Vorjahres- monat		insgesamt	Veränderung gegenüber dem Vorjahres- zeitraum	insgesamt	Veränderung gegenüber dem Vorjahres- zeitraum	
	Anzahl	%	Anzahl	%	Tage	Anzahl	%	Anzahl	%	Tage
<b>Gotha</b>	<b>21 079</b>	<b>5,4</b>	<b>63 365</b>	<b>6,3</b>	<b>3,0</b>	<b>42 064</b>	<b>3,5</b>	<b>119 666</b>	<b>2,8</b>	<b>2,8</b>
Deutschland	20 278	5,0	61 521	5,6	3,0	40 605	3,3	116 024	2,1	2,9
Ausland	801	15,8	1 844	35,4	2,3	1 459	7,0	3 642	35,3	2,5
<b>Sömmerda</b>	<b>1 789</b>	<b>25,5</b>	<b>4 287</b>	<b>26,9</b>	<b>2,4</b>	<b>3 446</b>	<b>18,4</b>	<b>9 075</b>	<b>44,5</b>	<b>2,6</b>
Deutschland	1 738	23,9	3 813	19,0	2,2	3 360	17,3	7 910	34,7	2,4
Ausland	51	131,8	474	169,3	9,3	86	87,0	1 165	184,8	13,5
<b>Hildburghausen</b>	<b>8 859</b>	<b>- 21,0</b>	<b>40 304</b>	<b>- 2,4</b>	<b>4,5</b>	<b>15 875</b>	<b>- 24,9</b>	<b>70 263</b>	<b>- 9,8</b>	<b>4,4</b>
Deutschland	8 789	- 20,1	39 975	- 1,8	4,5	15 748	- 24,2	69 691	- 9,3	4,4
Ausland	70	- 67,0	329	- 44,9	4,7	127	- 67,0	572	- 48,1	4,5
<b>Ilm-Kreis</b>	<b>11 192</b>	<b>- 0,7</b>	<b>32 539</b>	<b>8,7</b>	<b>2,9</b>	<b>22 765</b>	<b>- 1,4</b>	<b>61 562</b>	<b>3,2</b>	<b>2,7</b>
Deutschland	10 716	- 0,7	31 066	9,1	2,9	21 906	- 1,3	58 674	3,4	2,7
Ausland	476	1,1	1 473	1,8	3,1	859	- 2,1	2 888	- 0,2	3,4
<b>Weimarer Land</b>	<b>9 176</b>	<b>- 5,5</b>	<b>35 085</b>	<b>- 5,5</b>	<b>3,8</b>	<b>17 765</b>	<b>- 5,8</b>	<b>64 882</b>	<b>- 8,7</b>	<b>3,7</b>
Deutschland	8 621	- 7,0	34 071	- 6,3	4,0	16 779	- 6,9	63 133	- 9,2	3,8
Ausland	555	27,0	1 014	31,5	1,8	986	17,2	1 749	11,5	1,8
<b>Sonneberg</b>	<b>4 725</b>	<b>0,3</b>	<b>16 165</b>	<b>7,9</b>	<b>3,4</b>	<b>8 439</b>	<b>- 3,5</b>	<b>28 272</b>	<b>4,3</b>	<b>3,4</b>
Deutschland	4 631	1,2	15 854	10,3	3,4	8 228	- 3,1	27 632	6,9	3,4
Ausland	94	- 31,4	311	- 48,3	3,3	211	- 19,2	640	- 49,0	3,0
<b>Saalfeld-Rudolstadt</b>	<b>8 104</b>	<b>8,8</b>	<b>24 591</b>	<b>5,9</b>	<b>3,0</b>	<b>14 368</b>	<b>- 1,4</b>	<b>43 303</b>	<b>- 2,5</b>	<b>3,0</b>
Deutschland	8 006	9,6	24 384	7,1	3,0	14 149	- 1,2	42 821	- 1,8	3,0
Ausland	98	- 30,0	207	- 53,9	2,1	219	- 14,1	482	- 40,6	2,2
<b>Saale-Holzland-Kreis</b>	<b>5 734</b>	<b>- 16,5</b>	<b>24 307</b>	<b>- 6,9</b>	<b>4,2</b>	<b>11 341</b>	<b>- 12,1</b>	<b>48 274</b>	<b>- 6,0</b>	<b>4,3</b>
Deutschland	5 463	- 14,4	23 894	- 5,9	4,4	10 899	- 8,7	47 605	- 4,7	4,4
Ausland	271	- 43,8	413	- 41,7	1,5	442	- 54,2	669	- 51,6	1,5
<b>Saale-Orla-Kreis</b>	<b>6 357</b>	<b>18,4</b>	<b>20 299</b>	<b>12,0</b>	<b>3,2</b>	<b>10 703</b>	<b>8,7</b>	<b>34 297</b>	<b>4,6</b>	<b>3,2</b>
Deutschland	5 753	18,1	19 455	12,7	3,4	9 627	8,9	32 709	5,3	3,4
Ausland	604	21,3	844	- 3,4	1,4	1 076	7,4	1 588	- 7,8	1,5
<b>Greiz</b>	<b>3 233</b>	<b>- 9,1</b>	<b>7 091</b>	<b>- 3,3</b>	<b>2,2</b>	<b>6 266</b>	<b>- 2,2</b>	<b>13 528</b>	<b>5,7</b>	<b>2,2</b>
Deutschland	2 988	- 9,8	6 302	- 7,0	2,1	5 899	- 1,9	12 372	3,0	2,1
Ausland	245	- 0,8	789	41,1	3,2	367	- 5,7	1 156	47,3	3,1
<b>Altenburger Land</b>	<b>2 739</b>	<b>1,1</b>	<b>5 709</b>	<b>- 6,7</b>	<b>2,1</b>	<b>5 108</b>	<b>- 7,2</b>	<b>11 194</b>	<b>- 10,9</b>	<b>2,2</b>
Deutschland	2 624	- 0,2	5 333	- 9,5	2,0	4 928	- 7,4	10 636	- 9,9	2,2
Ausland	115	45,6	376	63,5	3,3	180	- 2,7	558	- 26,0	3,1
<b>Thüringen</b>	<b>204 592</b>	<b>- 0,8</b>	<b>609 760</b>	<b>0,8</b>	<b>3,0</b>	<b>394 854</b>	<b>- 1,9</b>	<b>1 141 675</b>	<b>- 1,5</b>	<b>2,9</b>
Deutschland	193 850	- 1,4	583 005	0,1	3,0	373 626	- 2,4	1 086 927	- 2,1	2,9
Ausland	10 742	10,3	26 755	19,4	2,5	21 228	7,8	54 748	11,3	2,6

**8. Ankünfte, Übernachtungen und Aufenthaltsdauer der Gäste in Beherbergungsstätten nach Kreisen, ausgewählten Betriebsarten und dem ständigen Wohnsitz der Gäste (ohne Camping)**

Kreisfreie Stadt Landkreis  Betriebsart  Ständiger Wohnsitz der Gäste	Februar 2013					Januar bis Februar 2013				
	Ankünfte		Übernachtungen		durch- schnittliche Aufenthalts- dauer	Ankünfte		Übernachtungen		durch- schnittliche Aufenthalts- dauer
	insgesamt	Veränderung gegenüber dem Vorjahres- monat	insgesamt	Veränderung gegenüber dem Vorjahres- monat		insgesamt	Veränderung gegenüber dem Vorjahres- zeitraum	insgesamt	Veränderung gegenüber dem Vorjahres- zeitraum	
	Anzahl	%	Anzahl	%		Anzahl	%	Anzahl	%	
<b>Stadt Erfurt</b>										
<b>Hotels, Gasthöfe, Pensionen</b>	<b>22 067</b>	<b>0,6</b>	<b>35 451</b>	<b>- 1,3</b>	<b>1,6</b>	<b>44 362</b>	<b>3,7</b>	<b>72 194</b>	<b>3,1</b>	<b>1,6</b>
Deutschland	20 158	- 2,1	31 653	- 4,9	1,6	40 891	1,8	65 370	0,6	1,6
Ausland	1 909	41,7	3 798	45,1	2,0	3 471	32,6	6 824	36,0	2,0
darunter										
<b>Hotels (ohne Hotels garnis)</b>	<b>17 131</b>	<b>- 1,5</b>	<b>27 281</b>	<b>- 1,5</b>	<b>1,6</b>	<b>34 234</b>	<b>1,7</b>	<b>55 158</b>	<b>2,1</b>	<b>1,6</b>
Deutschland	15 493	- 4,9	24 097	- 6,3	1,6	31 339	- 0,5	49 554	- 1,1	1,6
Ausland	1 638	48,6	3 184	60,5	1,9	2 895	34,2	5 604	41,7	1,9
<b>Gasthöfe</b>	<b>609</b>	<b>- 12,0</b>	<b>1 304</b>	<b>- 9,9</b>	<b>2,1</b>	<b>1 230</b>	<b>- 7,7</b>	<b>2 594</b>	<b>- 2,0</b>	<b>2,1</b>
Deutschland	586	- 13,2	1 146	- 9,0	2,0	1 176	- 9,8	2 383	- 0,4	2,0
Ausland	23	35,3	158	- 16,4	6,9	54	86,2	211	- 17,3	3,9
<b>Stadt Gera</b>										
<b>Hotels, Gasthöfe, Pensionen</b>	<b>7 097</b>	<b>8,1</b>	<b>11 300</b>	<b>- 13,6</b>	<b>1,6</b>	<b>14 397</b>	<b>9,7</b>	<b>22 568</b>	<b>- 13,0</b>	<b>1,6</b>
Deutschland	6 413	8,2	10 185	- 13,1	1,6	13 018	9,1	20 455	- 13,5	1,6
Ausland	684	6,7	1 115	- 17,8	1,6	1 379	16,4	2 113	- 8,4	1,5
darunter										
<b>Hotels (ohne Hotels garnis)</b>	<b>5 752</b>	<b>12,9</b>	<b>8 710</b>	<b>- 10,6</b>	<b>1,5</b>	<b>11 567</b>	<b>19,2</b>	<b>17 230</b>	<b>- 6,4</b>	<b>1,5</b>
Deutschland	5 183	14,0	7 756	- 9,3	1,5	10 513	20,5	15 554	- 5,1	1,5
Ausland	569	3,8	954	- 20,0	1,7	1 054	7,2	1 676	- 17,1	1,6
<b>Gasthöfe</b>	<b>337</b>	<b>10,9</b>	<b>700</b>	<b>3,6</b>	<b>2,1</b>	<b>702</b>	<b>- 14,5</b>	<b>1 435</b>	<b>- 16,5</b>	<b>2,0</b>
Deutschland	327	7,9	681	0,9	2,1	674	- 17,5	1 378	- 19,4	2,0
Ausland	10	x	19	x	1,9	28	x	57	x	2,0
<b>Stadt Jena</b>										
<b>Hotels, Gasthöfe, Pensionen</b>	<b>8 339</b>	<b>6,6</b>	<b>16 581</b>	<b>13,1</b>	<b>2,0</b>	<b>16 109</b>	<b>2,1</b>	<b>30 924</b>	<b>4,0</b>	<b>1,9</b>
Deutschland	7 442	4,2	14 013	11,6	1,9	14 341	- 0,1	26 160	1,9	1,8
Ausland	897	31,1	2 568	22,1	2,9	1 768	24,2	4 764	17,8	2,7
darunter										
<b>Hotels (ohne Hotels garnis)</b>	<b>5 681</b>	<b>18,9</b>	<b>11 107</b>	<b>19,7</b>	<b>2,0</b>	<b>10 721</b>	<b>11,3</b>	<b>20 789</b>	<b>10,6</b>	<b>1,9</b>
Deutschland	4 943	16,1	9 113	18,6	1,8	9 257	8,1	16 983	7,5	1,8
Ausland	738	42,7	1 994	24,9	2,7	1 464	36,6	3 806	26,5	2,6
<b>Gasthöfe</b>	<b>1 000</b>	<b>- 16,0</b>	<b>2 025</b>	<b>1,1</b>	<b>2,0</b>	<b>2 038</b>	<b>- 13,9</b>	<b>3 739</b>	<b>- 6,9</b>	<b>1,8</b>
Deutschland	911	- 19,5	1 820	- 4,8	2,0	1 883	- 15,4	3 376	- 9,8	1,8
Ausland	89	50,8	205	125,3	2,3	155	10,7	363	32,0	2,3
<b>Stadt Suhl</b>										
<b>Hotels, Gasthöfe, Pensionen</b>	<b>7 424</b>	<b>5,3</b>	<b>22 066</b>	<b>1,9</b>	<b>3,0</b>	<b>14 894</b>	<b>- 1,0</b>	<b>40 268</b>	<b>- 3,1</b>	<b>2,7</b>
Deutschland	7 322	6,6	21 865	4,2	3,0	14 610	- 0,1	39 544	- 1,4	2,7
Ausland	102	- 42,4	201	- 70,7	2,0	284	- 32,7	724	- 51,1	2,5
darunter										
<b>Hotels (ohne Hotels garnis)</b>	<b>6 925</b>	<b>8,4</b>	<b>20 734</b>	<b>3,5</b>	<b>3,0</b>	<b>13 777</b>	<b>0,2</b>	<b>37 370</b>	<b>- 1,9</b>	<b>2,7</b>
Deutschland	6 826	9,6	20 539	5,8	3,0	13 499	1,1	36 680	- 0,1	2,7
Ausland	99	- 36,5	195	- 67,8	2,0	278	- 30,7	690	- 50,7	2,5
<b>Gasthöfe</b>	<b>225</b>	<b>- 25,7</b>	<b>761</b>	<b>- 15,7</b>	<b>3,4</b>	<b>473</b>	<b>- 14,5</b>	<b>1 384</b>	<b>- 19,2</b>	<b>2,9</b>
Deutschland	225	- 25,7	761	- 15,7	3,4	471	- 14,8	1 378	- 19,6	2,9
Ausland	-	x	-	x	-	2	x	6	x	3,0
<b>Stadt Weimar</b>										
<b>Hotels, Gasthöfe, Pensionen</b>	<b>11 747</b>	<b>- 1,0</b>	<b>20 510</b>	<b>4,9</b>	<b>1,7</b>	<b>24 252</b>	<b>6,6</b>	<b>42 403</b>	<b>10,8</b>	<b>1,7</b>
Deutschland	10 764	- 3,0	18 795	2,7	1,7	21 947	4,3	38 538	8,7	1,8
Ausland	983	28,7	1 715	38,3	1,7	2 305	35,0	3 865	36,7	1,7
darunter										
<b>Hotels (ohne Hotels garnis)</b>	<b>7 706</b>	<b>- 6,1</b>	<b>13 290</b>	<b>0,9</b>	<b>1,7</b>	<b>15 945</b>	<b>2,4</b>	<b>27 270</b>	<b>5,5</b>	<b>1,7</b>
Deutschland	7 037	- 8,4	12 153	- 1,5	1,7	14 363	- 0,3	24 730	3,4	1,7
Ausland	669	28,7	1 137	35,0	1,7	1 582	35,1	2 540	31,0	1,6
<b>Gasthöfe</b>	<b>94</b>	<b>- 47,5</b>	<b>148</b>	<b>- 40,3</b>	<b>1,6</b>	<b>225</b>	<b>- 34,8</b>	<b>334</b>	<b>- 30,6</b>	<b>1,5</b>
Deutschland	93	- 48,0	146	- 41,1	1,6	224	- 34,7	332	- 30,5	1,5
Ausland	1	x	2	x	2,0	1	- 50,0	2	- 33,3	2,0
<b>Stadt Eisenach</b>										
<b>Hotels, Gasthöfe, Pensionen</b>	<b>7 598</b>	<b>- 2,4</b>	<b>15 977</b>	<b>15,9</b>	<b>2,1</b>	<b>14 963</b>	<b>- 0,7</b>	<b>33 620</b>	<b>26,8</b>	<b>2,2</b>
Deutschland	6 832	- 4,1	14 191	14,0	2,1	13 372	- 4,5	29 029	19,4	2,2
Ausland	766	16,1	1 786	33,5	2,3	1 591	50,8	4 591	107,2	2,9
darunter										
<b>Hotels (ohne Hotels garnis)</b>	<b>6 423</b>	<b>- 4,3</b>	<b>13 683</b>	<b>16,6</b>	<b>2,1</b>	<b>12 742</b>	<b>- 1,4</b>	<b>28 950</b>	<b>28,3</b>	<b>2,3</b>
Deutschland	5 815	- 5,5	12 457	16,7	2,1	11 425	- 5,0	25 773	23,5	2,3
Ausland	608	9,4	1 226	16,4	2,0	1 317	47,3	3 177	87,9	2,4
<b>Gasthöfe</b>	<b>263</b>	<b>28,9</b>	<b>477</b>	<b>35,1</b>	<b>1,8</b>	<b>444</b>	<b>8,6</b>	<b>746</b>	<b>6,9</b>	<b>1,7</b>
Deutschland	258	28,4	471	34,6	1,8	438	8,7	739	6,8	1,7
Ausland	5	66,7	6	100,0	1,2	6	-	7	16,7	1,2

Noch: 8. Ankünfte, Übernachtungen und Aufenthaltsdauer der Gäste in Beherbergungsstätten nach Kreisen, ausgewählten Betriebsarten und dem ständigen Wohnsitz der Gäste (ohne Camping)

Kreisfreie Stadt Landkreis  Betriebsart  Ständiger Wohnsitz der Gäste	Februar 2013					Januar bis Februar 2013				
	Ankünfte		Übernachtungen		durch- schnittliche Aufenthalts- dauer	Ankünfte		Übernachtungen		durch- schnittliche Aufenthalts- dauer
	insgesamt	Veränderung gegenüber dem Vorjahres- monat	insgesamt	Veränderung gegenüber dem Vorjahres- monat		insgesamt	Veränderung gegenüber dem Vorjahres- zeitraum	insgesamt	Veränderung gegenüber dem Vorjahres- zeitraum	
	Anzahl	%	Anzahl	%		Anzahl	%	Anzahl	%	
<b>Eichsfeld</b>										
<b>Hotels, Gasthöfe, Pensionen</b>	<b>6 143</b>	- 4,8	<b>14 472</b>	<b>17,9</b>	<b>2,4</b>	<b>11 483</b>	- 6,6	<b>26 403</b>	<b>11,8</b>	<b>2,3</b>
Deutschland	5 750	- 4,7	12 175	7,6	2,1	10 742	- 6,9	21 790	0,0	2,0
Ausland	393	- 6,4	2 297	137,8	5,8	741	- 2,8	4 613	150,6	6,2
darunter										
<b>Hotels (ohne Hotels garnis)</b>	<b>5 631</b>	- 5,9	<b>13 178</b>	<b>17,0</b>	<b>2,3</b>	<b>10 468</b>	- 7,7	<b>23 945</b>	<b>11,0</b>	<b>2,3</b>
Deutschland	5 245	- 5,8	10 890	5,7	2,1	9 738	- 8,0	19 346	- 2,0	2,0
Ausland	386	- 6,8	2 288	138,8	5,9	730	- 3,2	4 599	151,2	6,3
<b>Gasthöfe</b>	<b>459</b>	<b>9,8</b>	<b>1 038</b>	<b>15,6</b>	<b>2,3</b>	<b>903</b>	<b>13,3</b>	<b>1 819</b>	<b>12,6</b>	<b>2,0</b>
Deutschland	457	10,4	1 034	15,9	2,3	900	13,5	1 813	12,7	2,0
Ausland	2	- 50,0	4	- 33,3	2,0	3	- 25,0	6	-	2,0
<b>Nordhausen</b>										
<b>Hotels, Gasthöfe, Pensionen</b>	<b>2 515</b>	- 5,3	<b>5 838</b>	- 1,2	<b>2,3</b>	<b>5 055</b>	- 1,4	<b>11 714</b>	<b>7,2</b>	<b>2,3</b>
Deutschland	2 383	- 5,1	5 559	- 2,6	2,3	4 844	- 1,0	10 956	3,6	2,3
Ausland	132	- 9,0	279	38,1	2,1	211	- 9,1	758	119,1	3,6
darunter										
<b>Hotels (ohne Hotels garnis)</b>	<b>1 767</b>	- 10,9	<b>4 149</b>	- 5,3	<b>2,3</b>	<b>3 485</b>	- 8,2	<b>7 963</b>	- 0,2	<b>2,3</b>
Deutschland	1 679	- 10,5	3 996	- 5,8	2,4	3 357	- 7,3	7 762	0,4	2,3
Ausland	88	- 19,3	153	9,3	1,7	128	- 27,3	201	- 19,0	1,6
<b>Gasthöfe</b>	<b>165</b>	<b>85,4</b>	<b>330</b>	<b>77,4</b>	<b>2,0</b>	<b>373</b>	<b>104,9</b>	<b>753</b>	<b>91,6</b>	<b>2,0</b>
Deutschland	161	80,9	319	71,5	2,0	363	99,5	728	85,2	2,0
Ausland	4	x	11	x	2,8	10	x	25	x	2,5
<b>Wartburgkreis</b>										
<b>Hotels, Gasthöfe, Pensionen</b>	<b>4 477</b>	- 2,9	<b>8 672</b>	- 7,9	<b>1,9</b>	<b>7 993</b>	- 13,8	<b>16 583</b>	- 10,4	<b>2,1</b>
Deutschland	4 281	- 1,7	8 137	- 9,0	1,9	7 611	- 13,8	15 616	- 11,3	2,1
Ausland	196	- 23,1	535	12,2	2,7	382	- 14,7	967	6,9	2,5
darunter										
<b>Hotels (ohne Hotels garnis)</b>	<b>3 478</b>	- 4,6	<b>6 702</b>	- 10,1	<b>1,9</b>	<b>6 216</b>	- 14,7	<b>12 789</b>	- 11,9	<b>2,1</b>
Deutschland	3 330	- 3,4	6 270	- 11,6	1,9	5 911	- 14,9	11 992	- 13,3	2,0
Ausland	148	- 25,3	432	18,0	2,9	305	- 10,8	797	15,8	2,6
<b>Gasthöfe</b>	<b>856</b>	- 1,7	<b>1 560</b>	- 11,1	<b>1,8</b>	<b>1 483</b>	- 15,3	<b>2 937</b>	- 14,9	<b>2,0</b>
Deutschland	825	0,6	1 486	- 9,9	1,8	1 427	- 13,8	2 806	- 13,6	2,0
Ausland	31	- 39,2	74	- 29,5	2,4	56	- 40,4	131	- 35,5	2,3
<b>Unstrut-Hainich-Kreis</b>										
<b>Hotels, Gasthöfe, Pensionen</b>	<b>3 442</b>	<b>19,1</b>	<b>6 378</b>	<b>17,3</b>	<b>1,9</b>	<b>6 557</b>	<b>14,8</b>	<b>12 311</b>	<b>17,0</b>	<b>1,9</b>
Deutschland	3 111	20,7	5 640	20,8	1,8	5 883	15,8	10 842	17,4	1,8
Ausland	331	5,4	738	- 3,8	2,2	674	6,8	1 469	13,9	2,2
darunter										
<b>Hotels (ohne Hotels garnis)</b>	<b>2 493</b>	<b>19,1</b>	<b>4 422</b>	<b>12,5</b>	<b>1,8</b>	<b>4 741</b>	<b>19,6</b>	<b>8 581</b>	<b>17,2</b>	<b>1,8</b>
Deutschland	2 234	23,4	3 968	22,5	1,8	4 194	23,8	7 601	23,2	1,8
Ausland	259	- 8,5	454	- 34,1	1,8	547	- 5,0	980	- 15,2	1,8
<b>Gasthöfe</b>	<b>374</b>	<b>6,3</b>	<b>960</b>	<b>71,1</b>	<b>2,6</b>	<b>744</b>	- 4,2	<b>1 663</b>	<b>42,1</b>	<b>2,2</b>
Deutschland	358	8,5	748	49,6	2,1	715	- 3,6	1 305	20,3	1,8
Ausland	16	- 27,3	212	247,5	13,3	29	- 17,1	358	x	12,3
<b>Kyffhäuserkreis</b>										
<b>Hotels, Gasthöfe, Pensionen</b>	<b>2 338</b>	- 0,3	<b>4 937</b>	<b>6,5</b>	<b>2,1</b>	<b>4 485</b>	<b>2,5</b>	<b>9 800</b>	<b>9,0</b>	<b>2,2</b>
Deutschland	2 229	- 1,5	4 632	3,1	2,1	4 220	0,3	9 076	5,1	2,2
Ausland	109	34,6	305	116,3	2,8	265	55,0	724	105,1	2,7
darunter										
<b>Hotels (ohne Hotels garnis)</b>	<b>1 630</b>	- 4,5	<b>3 321</b>	- 2,7	<b>2,0</b>	<b>2 985</b>	- 4,2	<b>6 657</b>	<b>3,2</b>	<b>2,2</b>
Deutschland	1 571	- 3,4	3 235	- 1,2	2,1	2 851	- 4,5	6 414	3,7	2,2
Ausland	59	- 25,3	86	- 37,2	1,5	134	1,5	243	- 9,7	1,8
<b>Gasthöfe</b>	<b>354</b>	<b>57,3</b>	<b>677</b>	<b>60,0</b>	<b>1,9</b>	<b>750</b>	<b>31,8</b>	<b>1 378</b>	<b>28,2</b>	<b>1,8</b>
Deutschland	343	52,4	634	49,9	1,8	676	26,1	1 232	23,2	1,8
Ausland	11	x	43	x	3,9	74	124,2	146	94,7	2,0
<b>Schmalkalden-Meiningen</b>										
<b>Hotels, Gasthöfe, Pensionen</b>	<b>19 810</b>	- 1,2	<b>58 720</b>	- 4,5	<b>3,0</b>	<b>35 713</b>	- 9,7	<b>99 507</b>	- 12,5	<b>2,8</b>
Deutschland	19 360	- 1,7	56 888	- 5,6	2,9	34 523	- 9,9	94 930	- 12,5	2,7
Ausland	450	26,8	1 832	50,8	4,1	1 190	- 2,1	4 577	- 13,3	3,8
darunter										
<b>Hotels (ohne Hotels garnis)</b>	<b>15 495</b>	- 3,4	<b>47 833</b>	- 6,9	<b>3,1</b>	<b>27 294</b>	- 13,1	<b>78 654</b>	- 15,4	<b>2,9</b>
Deutschland	15 170	- 3,6	46 777	- 7,2	3,1	26 345	- 13,2	75 320	- 14,7	2,9
Ausland	325	8,3	1 056	7,9	3,2	949	- 10,2	3 334	- 28,3	3,5
<b>Gasthöfe</b>	<b>2 350</b>	<b>6,1</b>	<b>5 689</b>	<b>2,7</b>	<b>2,4</b>	<b>4 869</b>	<b>2,5</b>	<b>11 702</b>	- 2,8	<b>2,4</b>
Deutschland	2 315	5,4	5 588	2,5	2,4	4 802	3,0	11 448	- 2,1	2,4
Ausland	35	94,4	101	16,1	2,9	67	- 25,6	254	- 26,4	3,8

Noch: 8. Ankünfte, Übernachtungen und Aufenthaltsdauer der Gäste in Beherbergungsstätten nach Kreisen, ausgewählten Betriebsarten und dem ständigen Wohnsitz der Gäste (ohne Camping)

Kreisfreie Stadt Landkreis  Betriebsart  Ständiger Wohnsitz der Gäste	Februar 2013					Januar bis Februar 2013				
	Ankünfte		Übernachtungen		durch- schnittliche Aufenthalts- dauer	Ankünfte		Übernachtungen		durch- schnittliche Aufenthalts- dauer
	insgesamt	Veränderung gegenüber dem Vorjahres- monat	insgesamt	Veränderung gegenüber dem Vorjahres- monat		insgesamt	Veränderung gegenüber dem Vorjahres- zeitraum	insgesamt	Veränderung gegenüber dem Vorjahres- zeitraum	
	Anzahl	%	Anzahl	%		Anzahl	%	Anzahl	%	
<b>Gotha</b>										
<b>Hotels, Gasthöfe, Pensionen</b>	<b>18 982</b>	<b>7,7</b>	<b>50 986</b>	<b>13,9</b>	<b>2,7</b>	<b>37 934</b>	<b>4,5</b>	<b>95 022</b>	<b>6,8</b>	<b>2,5</b>
Deutschland	18 189	7,4	49 190	13,3	2,7	36 485	4,4	91 436	5,9	2,5
Ausland	793	14,6	1 796	31,9	2,3	1 449	7,6	3 586	35,7	2,5
darunter										
<b>Hotels (ohne Hotels garnis)</b>	<b>16 674</b>	<b>9,2</b>	<b>45 161</b>	<b>15,1</b>	<b>2,7</b>	<b>33 120</b>	<b>5,8</b>	<b>83 200</b>	<b>7,5</b>	<b>2,5</b>
Deutschland	16 046	9,4	43 757	14,7	2,7	31 935	6,0	80 206	6,5	2,5
Ausland	628	5,0	1 404	28,2	2,2	1 185	2,5	2 994	40,0	2,5
<b>Gasthöfe</b>	<b>1 083</b>	<b>5,8</b>	<b>2 767</b>	<b>10,2</b>	<b>2,6</b>	<b>2 152</b>	<b>- 0,3</b>	<b>5 280</b>	<b>5,5</b>	<b>2,5</b>
Deutschland	961	- 3,2	2 467	0,2	2,6	1 989	- 4,5	4 876	0,7	2,5
Ausland	122	293,5	300	x	2,5	163	117,3	404	144,8	2,5
<b>Sömmerda</b>										
<b>Hotels, Gasthöfe, Pensionen</b>	<b>1 744</b>	<b>22,9</b>	<b>4 242</b>	<b>26,2</b>	<b>2,4</b>	<b>3 394</b>	<b>20,4</b>	<b>9 019</b>	<b>46,0</b>	<b>2,7</b>
Deutschland	1 693	21,2	3 768	18,3	2,2	3 308	19,3	7 854	36,1	2,4
Ausland	51	131,8	474	169,3	9,3	86	87,0	1 165	184,8	13,5
darunter										
<b>Hotels (ohne Hotels garnis)</b>	<b>1 202</b>	<b>17,4</b>	<b>2 324</b>	<b>12,1</b>	<b>1,9</b>	<b>2 334</b>	<b>15,5</b>	<b>4 786</b>	<b>28,4</b>	<b>2,1</b>
Deutschland	1 176	16,0	2 211	7,5	1,9	2 296	14,9	4 618	25,2	2,0
Ausland	26	160,0	113	x	4,3	38	72,7	168	x	4,4
<b>Gasthöfe</b>	<b>139</b>	<b>28,7</b>	<b>371</b>	<b>86,4</b>	<b>2,7</b>	<b>308</b>	<b>24,7</b>	<b>792</b>	<b>60,6</b>	<b>2,6</b>
Deutschland	139	28,7	371	86,4	2,7	308	24,7	792	60,6	2,6
Ausland	-	x	-	x	-	-	x	-	x	-
<b>Hildburghausen</b>										
<b>Hotels, Gasthöfe, Pensionen</b>	<b>6 782</b>	<b>- 25,8</b>	<b>23 459</b>	<b>- 4,4</b>	<b>3,5</b>	<b>11 907</b>	<b>- 30,2</b>	<b>38 563</b>	<b>- 14,1</b>	<b>3,2</b>
Deutschland	6 716	- 24,8	23 158	- 3,2	3,4	11 784	- 29,5	38 019	- 13,4	3,2
Ausland	66	- 68,6	301	- 49,4	4,6	123	- 63,0	544	- 45,9	4,4
darunter										
<b>Hotels (ohne Hotels garnis)</b>	<b>5 471</b>	<b>- 30,8</b>	<b>19 662</b>	<b>- 3,6</b>	<b>3,6</b>	<b>9 517</b>	<b>- 34,3</b>	<b>31 808</b>	<b>- 13,8</b>	<b>3,3</b>
Deutschland	5 422	- 30,2	19 455	- 3,1	3,6	9 426	- 34,0	31 451	- 13,8	3,3
Ausland	49	- 64,7	207	- 32,1	4,2	91	- 59,4	357	- 18,3	3,9
<b>Gasthöfe</b>	<b>546</b>	<b>- 11,5</b>	<b>1 315</b>	<b>- 22,3</b>	<b>2,4</b>	<b>1 074</b>	<b>- 17,8</b>	<b>2 429</b>	<b>- 31,4</b>	<b>2,3</b>
Deutschland	536	- 2,9	1 267	- 12,7	2,4	1 058	- 12,8	2 343	- 24,4	2,2
Ausland	10	- 84,6	48	- 80,2	4,8	16	- 83,0	86	- 80,4	5,4
<b>Ilm-Kreis</b>										
<b>Hotels, Gasthöfe, Pensionen</b>	<b>9 864</b>	<b>2,0</b>	<b>26 741</b>	<b>8,1</b>	<b>2,7</b>	<b>19 981</b>	<b>- 1,3</b>	<b>50 741</b>	<b>2,5</b>	<b>2,5</b>
Deutschland	9 416	1,9	25 500	7,6	2,7	19 194	- 1,3	48 532	2,0	2,5
Ausland	448	3,7	1 241	19,7	2,8	787	- 1,0	2 209	15,4	2,8
darunter										
<b>Hotels (ohne Hotels garnis)</b>	<b>7 335</b>	<b>0,3</b>	<b>19 281</b>	<b>9,1</b>	<b>2,6</b>	<b>15 019</b>	<b>- 2,2</b>	<b>37 090</b>	<b>4,1</b>	<b>2,5</b>
Deutschland	6 975	0,4	18 386	8,8	2,6	14 426	- 1,8	35 590	4,0	2,5
Ausland	360	- 0,6	895	17,0	2,5	593	- 9,9	1 500	5,0	2,5
<b>Gasthöfe</b>	<b>1 546</b>	<b>5,7</b>	<b>4 593</b>	<b>9,9</b>	<b>3,0</b>	<b>3 045</b>	<b>- 3,3</b>	<b>8 289</b>	<b>- 4,8</b>	<b>2,7</b>
Deutschland	1 509	4,4	4 538	9,7	3,0	2 946	- 5,0	8 073	- 6,4	2,7
Ausland	37	131,3	55	37,5	1,5	99	106,3	216	170,0	2,2
<b>Weimarer Land</b>										
<b>Hotels, Gasthöfe, Pensionen</b>	<b>6 864</b>	<b>- 4,2</b>	<b>14 754</b>	<b>- 8,3</b>	<b>2,1</b>	<b>13 207</b>	<b>- 5,9</b>	<b>28 835</b>	<b>- 9,3</b>	<b>2,2</b>
Deutschland	6 310	- 6,3	13 741	- 10,3	2,2	12 229	- 7,4	27 098	- 10,4	2,2
Ausland	554	27,9	1 013	32,1	1,8	978	17,4	1 737	11,4	1,8
darunter										
<b>Hotels (ohne Hotels garnis)</b>	<b>5 554</b>	<b>- 4,3</b>	<b>12 201</b>	<b>- 9,4</b>	<b>2,2</b>	<b>10 386</b>	<b>- 8,7</b>	<b>23 335</b>	<b>- 12,4</b>	<b>2,2</b>
Deutschland	5 107	- 6,5	11 496	- 11,4	2,3	9 611	- 10,3	22 019	- 14,0	2,3
Ausland	447	29,6	705	45,4	1,6	775	18,7	1 316	27,5	1,7
<b>Gasthöfe</b>	<b>244</b>	<b>- 18,9</b>	<b>556</b>	<b>- 16,4</b>	<b>2,3</b>	<b>524</b>	<b>- 11,5</b>	<b>1 248</b>	<b>- 10,7</b>	<b>2,4</b>
Deutschland	242	- 19,3	552	- 16,7	2,3	522	- 11,5	1 244	- 10,8	2,4
Ausland	2	100,0	4	100,0	2,0	2	-	4	33,3	2,0
<b>Sonneberg</b>										
<b>Hotels, Gasthöfe, Pensionen</b>	<b>3 328</b>	<b>- 2,1</b>	<b>7 932</b>	<b>- 3,6</b>	<b>2,4</b>	<b>5 672</b>	<b>- 6,9</b>	<b>13 571</b>	<b>- 5,1</b>	<b>2,4</b>
Deutschland	3 242	- 0,8	7 649	0,1	2,4	5 472	- 6,3	12 968	- 0,7	2,4
Ausland	86	- 34,8	283	- 51,9	3,3	200	- 20,9	603	- 51,1	3,0
darunter										
<b>Hotels (ohne Hotels garnis)</b>	<b>1 471</b>	<b>- 6,7</b>	<b>3 273</b>	<b>- 10,0</b>	<b>2,2</b>	<b>2 423</b>	<b>- 15,4</b>	<b>5 144</b>	<b>- 15,8</b>	<b>2,1</b>
Deutschland	1 413	- 8,5	3 133	- 11,4	2,2	2 303	- 17,9	4 902	- 17,9	2,1
Ausland	58	75,8	140	37,3	2,4	120	110,5	242	75,4	2,0
<b>Gasthöfe</b>	<b>905</b>	<b>19,2</b>	<b>2 040</b>	<b>24,6</b>	<b>2,3</b>	<b>1 524</b>	<b>17,6</b>	<b>3 505</b>	<b>27,2</b>	<b>2,3</b>
Deutschland	894	19,5	1 995	27,2	2,2	1 505	17,3	3 392	26,8	2,3
Ausland	11	-	45	- 34,8	4,1	19	46,2	113	43,0	5,9

Noch: 8. Ankünfte, Übernachtungen und Aufenthaltsdauer der Gäste in Beherbergungsstätten  
nach Kreisen, ausgewählten Betriebsarten und dem ständigen Wohnsitz der Gäste (ohne Camping)

Kreisfreie Stadt Landkreis  Betriebsart  Ständiger Wohnsitz der Gäste	Februar 2013					Januar bis Februar 2013				
	Ankünfte		Übernachtungen		durch- schnittliche Aufenthalts- dauer	Ankünfte		Übernachtungen		durch- schnittliche Aufenthalts- dauer
	insgesamt	Veränderung gegenüber dem Vorjahres- monat	insgesamt	Veränderung gegenüber dem Vorjahres- monat		insgesamt	Veränderung gegenüber dem Vorjahres- zeitraum	insgesamt	Veränderung gegenüber dem Vorjahres- zeitraum	
	Anzahl	%	Anzahl	%		Anzahl	%	Anzahl	%	
<b>Saalfeld-Rudolstadt</b>										
<b>Hotels, Gasthöfe, Pensionen</b>	<b>5 229</b>	<b>7,6</b>	<b>11 764</b>	<b>3,1</b>	<b>2,2</b>	<b>9 501</b>	<b>2,9</b>	<b>21 397</b>	<b>- 1,4</b>	<b>2,3</b>
Deutschland	5 131	8,6	11 557	5,3	2,3	9 284	3,4	20 917	0,1	2,3
Ausland	98	- 27,9	207	- 53,3	2,1	217	- 13,5	480	- 40,4	2,2
darunter										
<b>Hotels (ohne Hotels garnis)</b>	<b>3 064</b>	<b>- 1,2</b>	<b>6 771</b>	<b>- 6,9</b>	<b>2,2</b>	<b>5 752</b>	<b>- 2,3</b>	<b>12 678</b>	<b>- 7,8</b>	<b>2,2</b>
Deutschland	2 991	- 0,8	6 597	- 4,9	2,2	5 594	- 1,8	12 292	- 6,0	2,2
Ausland	73	- 15,1	174	- 47,9	2,4	158	- 16,4	386	- 42,7	2,4
<b>Gasthöfe</b>	<b>1 554</b>	<b>21,6</b>	<b>3 466</b>	<b>19,6</b>	<b>2,2</b>	<b>2 734</b>	<b>11,0</b>	<b>6 080</b>	<b>9,9</b>	<b>2,2</b>
Deutschland	1 532	24,6	3 439	23,0	2,2	2 689	11,9	6 014	11,2	2,2
Ausland	22	- 54,2	27	- 73,8	1,2	45	- 22,4	66	- 46,8	1,5
<b>Saale-Holzland-Kreis</b>										
<b>Hotels, Gasthöfe, Pensionen</b>	<b>4 948</b>	<b>- 15,3</b>	<b>9 352</b>	<b>- 9,6</b>	<b>1,9</b>	<b>9 835</b>	<b>- 11,9</b>	<b>18 226</b>	<b>- 10,6</b>	<b>1,9</b>
Deutschland	4 679	- 12,7	8 951	- 7,1	1,9	9 395	- 8,0	17 569	- 7,7	1,9
Ausland	269	- 44,2	401	- 43,4	1,5	440	- 54,1	657	- 51,9	1,5
darunter										
<b>Hotels (ohne Hotels garnis)</b>	<b>3 804</b>	<b>- 17,8</b>	<b>7 409</b>	<b>- 9,0</b>	<b>1,9</b>	<b>7 459</b>	<b>- 15,3</b>	<b>14 092</b>	<b>- 10,9</b>	<b>1,9</b>
Deutschland	3 611	- 14,5	7 093	- 6,0	2,0	7 152	- 10,6	13 602	- 7,7	1,9
Ausland	193	- 52,5	316	- 46,5	1,6	307	- 61,8	490	- 54,3	1,6
<b>Gasthöfe</b>	<b>867</b>	<b>- 13,8</b>	<b>1 517</b>	<b>- 11,9</b>	<b>1,7</b>	<b>1 861</b>	<b>- 3,2</b>	<b>3 205</b>	<b>- 8,1</b>	<b>1,7</b>
Deutschland	794	- 14,9	1 436	- 11,6	1,8	1 732	- 2,8	3 051	- 6,4	1,8
Ausland	73	-	81	- 17,3	1,1	129	- 7,9	154	- 32,5	1,2
<b>Saale-Orla-Kreis</b>										
<b>Hotels, Gasthöfe, Pensionen</b>	<b>5 529</b>	<b>26,8</b>	<b>11 406</b>	<b>18,7</b>	<b>2,1</b>	<b>9 116</b>	<b>13,7</b>	<b>18 768</b>	<b>7,5</b>	<b>2,1</b>
Deutschland	4 925	27,5	10 562	20,9	2,1	8 044	14,6	17 214	9,4	2,1
Ausland	604	21,3	844	- 3,4	1,4	1 072	7,0	1 554	- 9,8	1,4
darunter										
<b>Hotels (ohne Hotels garnis)</b>	<b>3 750</b>	<b>29,4</b>	<b>8 571</b>	<b>20,5</b>	<b>2,3</b>	<b>6 021</b>	<b>13,1</b>	<b>13 726</b>	<b>5,8</b>	<b>2,3</b>
Deutschland	3 550	32,9	8 250	23,0	2,3	5 676	16,7	13 137	8,3	2,3
Ausland	200	- 11,1	321	- 20,3	1,6	345	- 25,0	589	- 30,3	1,7
<b>Gasthöfe</b>	<b>1 019</b>	<b>39,0</b>	<b>1 784</b>	<b>27,0</b>	<b>1,8</b>	<b>1 701</b>	<b>22,9</b>	<b>3 199</b>	<b>22,2</b>	<b>1,9</b>
Deutschland	846	28,2	1 497	17,0	1,8	1 445	14,5	2 725	14,1	1,9
Ausland	173	137,0	287	127,8	1,7	256	109,8	474	107,0	1,9
<b>Greiz</b>										
<b>Hotels, Gasthöfe, Pensionen</b>	<b>2 548</b>	<b>- 16,7</b>	<b>5 099</b>	<b>- 9,3</b>	<b>2,0</b>	<b>5 179</b>	<b>- 8,6</b>	<b>10 228</b>	<b>- 0,5</b>	<b>2,0</b>
Deutschland	2 309	- 17,9	4 371	- 14,2	1,9	4 820	- 8,7	9 179	- 4,0	1,9
Ausland	239	- 2,8	728	37,4	3,0	359	- 7,2	1 049	44,7	2,9
darunter										
<b>Hotels (ohne Hotels garnis)</b>	<b>1 649</b>	<b>- 22,5</b>	<b>2 863</b>	<b>- 17,7</b>	<b>1,7</b>	<b>3 284</b>	<b>- 16,4</b>	<b>5 910</b>	<b>- 7,9</b>	<b>1,8</b>
Deutschland	1 530	- 21,3	2 638	- 16,0	1,7	3 091	- 15,1	5 575	- 6,1	1,8
Ausland	119	- 35,3	225	- 32,8	1,9	193	- 33,4	335	- 30,1	1,7
<b>Gasthöfe</b>	<b>480</b>	<b>7,9</b>	<b>1 162</b>	<b>28,8</b>	<b>2,4</b>	<b>941</b>	<b>10,6</b>	<b>1 958</b>	<b>26,1</b>	<b>2,1</b>
Deutschland	396	- 4,3	828	- 3,5	2,1	839	5,3	1 572	6,5	1,9
Ausland	84	171,0	334	x	4,0	102	88,9	386	x	3,8
<b>Altenburger Land</b>										
<b>Hotels, Gasthöfe, Pensionen</b>	<b>2 444</b>	<b>3,3</b>	<b>4 982</b>	<b>- 6,3</b>	<b>2,0</b>	<b>4 555</b>	<b>- 8,4</b>	<b>9 505</b>	<b>- 13,5</b>	<b>2,1</b>
Deutschland	2 329	1,9	4 606	- 9,5	2,0	4 375	- 8,6	8 947	- 12,6	2,0
Ausland	115	45,6	376	63,5	3,3	180	- 2,7	558	- 26,0	3,1
darunter										
<b>Hotels (ohne Hotels garnis)</b>	<b>1 822</b>	<b>3,2</b>	<b>3 689</b>	<b>- 8,9</b>	<b>2,0</b>	<b>3 360</b>	<b>- 6,2</b>	<b>6 973</b>	<b>- 11,7</b>	<b>2,1</b>
Deutschland	1 739	2,7	3 434	- 10,6	2,0	3 222	- 6,5	6 594	- 12,1	2,0
Ausland	83	15,3	255	22,6	3,1	138	0,7	379	- 5,3	2,7
<b>Gasthöfe</b>	<b>355</b>	<b>16,8</b>	<b>694</b>	<b>14,9</b>	<b>2,0</b>	<b>665</b>	<b>- 8,7</b>	<b>1 328</b>	<b>- 9,0</b>	<b>2,0</b>
Deutschland	344	13,2	642	6,3	1,9	654	- 9,8	1 276	- 8,6	2,0
Ausland	11	x	52	x	4,7	11	266,7	52	- 17,5	4,7

**9. Ankünfte, Übernachtungen und Aufenthaltsdauer der Gäste in Beherbergungsstätten nach ausgewählten Gemeinden und dem ständigen Wohnsitz der Gäste (ohne Camping)**

Landkreis Gemeinde  Ständiger Wohnsitz der Gäste	Februar 2013					Januar bis Februar 2013				
	Ankünfte		Übernachtungen		durch- schnittliche Aufenthalts- dauer	Ankünfte		Übernachtungen		durch- schnittliche Aufenthalts- dauer
	insgesamt	Veränderung gegenüber dem Vorjahres- monat	insgesamt	Veränderung gegenüber dem Vorjahres- monat		insgesamt	Veränderung gegenüber dem Vorjahres- zeitraum	insgesamt	Veränderung gegenüber dem Vorjahres- zeitraum	
	Anzahl	%	Anzahl	%		Anzahl	%	Anzahl	%	
<b>Eichsfeld</b>										
<b>Dingelstädt, Stadt</b>	<b>101</b>	<b>- 27,9</b>	<b>158</b>	<b>- 14,1</b>	<b>1,6</b>	<b>241</b>	<b>- 23,2</b>	<b>539</b>	<b>20,3</b>	<b>2,2</b>
Deutschland	99	- 25,0	151	- 6,2	1,5	218	- 25,3	282	- 26,2	1,3
Ausland	2	- 75,0	7	- 69,6	3,5	23	4,5	257	289,4	11,2
<b>Heilbad Heiligenstadt, Stadt</b>	<b>5 552</b>	<b>10,1</b>	<b>18 628</b>	<b>22,3</b>	<b>3,4</b>	<b>10 355</b>	<b>1,8</b>	<b>34 055</b>	<b>16,3</b>	<b>3,3</b>
Deutschland	5 242	8,0	16 562	11,7	3,2	9 787	- 0,4	29 946	5,2	3,1
Ausland	310	64,0	2 066	x	6,7	568	66,1	4 109	x	7,2
<b>Küllstedt</b>	<b>23</b>	<b>- 51,1</b>	<b>29</b>	<b>- 69,1</b>	<b>1,3</b>	<b>54</b>	<b>- 22,9</b>	<b>79</b>	<b>- 44,0</b>	<b>1,5</b>
Deutschland	18	- 60,0	24	- 73,9	1,3	46	- 30,3	71	- 48,2	1,5
Ausland	5	150,0	5	150,0	1,0	8	100,0	8	100,0	1,0
<b>Schimberg</b>	<b>235</b>	<b>49,7</b>	<b>713</b>	<b>120,7</b>	<b>3,0</b>	<b>415</b>	<b>44,6</b>	<b>1 119</b>	<b>83,4</b>	<b>2,7</b>
Deutschland	233	48,4	711	120,1	3,1	411	46,8	1 115	94,6	2,7
Ausland	2	x	2	x	1,0	4	- 42,9	4	- 89,2	1,0
<b>Leinefelde-Worbis, Stadt</b>	<b>960</b>	<b>- 8,7</b>	<b>2 342</b>	<b>- 7,9</b>	<b>2,4</b>	<b>1 801</b>	<b>- 7,3</b>	<b>4 022</b>	<b>- 11,8</b>	<b>2,2</b>
Deutschland	944	- 7,1	2 268	- 8,3	2,4	1 767	- 4,9	3 874	- 9,6	2,2
Ausland	16	- 55,6	74	7,2	4,6	34	- 59,0	148	- 45,6	4,4
<b>Sonnenstein</b>	<b>166</b>	<b>- 10,8</b>	<b>640</b>	<b>1,3</b>	<b>3,9</b>	<b>383</b>	<b>14,3</b>	<b>1 358</b>	<b>25,5</b>	<b>3,5</b>
Deutschland	166	- 10,3	640	1,9	3,9	382	15,1	1 341	25,6	3,5
Ausland	-	x	-	x	-	1	- 66,7	17	21,4	17,0
<b>Nordhausen</b>										
<b>Ellrich, Stadt</b>	<b>143</b>	<b>38,8</b>	<b>538</b>	<b>- 11,1</b>	<b>3,8</b>	<b>283</b>	<b>- 23,5</b>	<b>961</b>	<b>- 37,4</b>	<b>3,4</b>
Deutschland	143	41,6	538	- 10,5	3,8	283	- 22,0	961	- 36,9	3,4
Ausland	-	x	-	x	-	-	x	-	x	-
<b>Neustadt/Harz</b>	<b>135</b>	<b>- 56,5</b>	<b>1 148</b>	<b>- 12,6</b>	<b>8,5</b>	<b>494</b>	<b>10,5</b>	<b>2 562</b>	<b>27,7</b>	<b>5,2</b>
Deutschland	135	- 55,9	1 148	- 12,3	8,5	494	12,3	2 562	28,3	5,2
Ausland	-	x	-	x	-	-	x	-	x	-
<b>Nordhausen, Stadt</b>	<b>2 040</b>	<b>- 1,1</b>	<b>3 858</b>	<b>- 6,3</b>	<b>1,9</b>	<b>3 545</b>	<b>- 7,2</b>	<b>6 953</b>	<b>- 7,3</b>	<b>2,0</b>
Deutschland	1 906	- 0,3	3 561	- 8,4	1,9	3 350	- 6,3	6 201	- 12,0	1,9
Ausland	134	- 10,7	297	27,5	2,2	195	- 20,7	752	67,5	3,9
<b>Harztor</b>	<b>454</b>	<b>41,0</b>	<b>1 538</b>	<b>64,5</b>	<b>3,4</b>	<b>870</b>	<b>15,2</b>	<b>2 702</b>	<b>47,3</b>	<b>3,1</b>
Deutschland	454	41,4	1 538	66,1	3,4	870	15,4	2 702	48,1	3,1
Ausland	-	x	-	x	-	-	x	-	x	-
<b>Wartburgkreis</b>										
<b>Bad Salzungen, Stadt</b>	<b>1 672</b>	<b>- 13,2</b>	<b>15 823</b>	<b>- 1,8</b>	<b>9,5</b>	<b>3 146</b>	<b>- 17,6</b>	<b>30 244</b>	<b>- 0,7</b>	<b>9,6</b>
Deutschland	1 604	- 10,2	15 711	- 1,3	9,8	3 018	- 15,7	30 005	- 0,1	9,9
Ausland	68	- 51,8	112	- 41,1	1,6	128	- 46,4	239	- 42,5	1,9
<b>Dermbach</b>	<b>104</b>	<b>- 3,7</b>	<b>215</b>	<b>34,4</b>	<b>2,1</b>	<b>194</b>	<b>- 7,6</b>	<b>403</b>	<b>7,8</b>	<b>2,1</b>
Deutschland	104	2,0	215	43,3	2,1	194	- 4,9	403	10,7	2,1
Ausland	-	x	-	x	-	-	x	-	x	-
<b>Leimbach</b>	<b>68</b>	<b>112,5</b>	<b>153</b>	<b>225,5</b>	<b>2,3</b>	<b>102</b>	<b>- 19,7</b>	<b>218</b>	<b>23,9</b>	<b>2,1</b>
Deutschland	68	112,5	153	225,5	2,3	102	- 19,7	218	23,9	2,1
Ausland	-	-	-	-	-	-	-	-	-	-
<b>Marksuhl</b>	<b>35</b>	<b>- 38,6</b>	<b>75</b>	<b>- 32,4</b>	<b>2,1</b>	<b>64</b>	<b>- 51,1</b>	<b>137</b>	<b>- 43,4</b>	<b>2,1</b>
Deutschland	35	- 36,4	75	- 27,2	2,1	62	- 51,9	135	- 42,3	2,2
Ausland	-	x	-	x	-	2	-	2	- 75,0	1,0
<b>Ruhla, Stadt</b>	<b>576</b>	<b>1,1</b>	<b>1 029</b>	<b>- 11,4</b>	<b>1,8</b>	<b>1 051</b>	<b>8,0</b>	<b>2 096</b>	<b>4,1</b>	<b>2,0</b>
Deutschland	548	0,7	943	- 11,7	1,7	1 000	7,4	1 956	4,2	2,0
Ausland	28	7,7	86	- 7,5	3,1	51	21,4	140	3,7	2,7



Noch: 9. Ankünfte, Übernachtungen und Aufenthaltsdauer der Gäste in Beherbergungsstätten  
nach ausgewählten Gemeinden und dem ständigen Wohnsitz der Gäste (ohne Camping)

Landkreis Gemeinde  Ständiger Wohnsitz der Gäste	Februar 2013					Januar bis Februar 2013				
	Ankünfte		Übernachtungen		durch- schnittliche Aufenthalts- dauer	Ankünfte		Übernachtungen		durch- schnittliche Aufenthalts- dauer
	insgesamt	Veränderung gegenüber dem Vorjahres- monat	insgesamt	Veränderung gegenüber dem Vorjahres- monat		insgesamt	Veränderung gegenüber dem Vorjahres- zeitraum	insgesamt	Veränderung gegenüber dem Vorjahres- zeitraum	
	Anzahl	%	Anzahl	%	Tage	Anzahl	%	Anzahl	%	Tage
Noch: Schmalkalden-Meiningen										
<b>Schmalkalden, Kurort, Stadt</b>	<b>797</b>	<b>- 9,5</b>	<b>1 691</b>	<b>4,7</b>	<b>2,1</b>	<b>1 759</b>	<b>- 9,0</b>	<b>3 367</b>	<b>- 8,6</b>	<b>1,9</b>
Deutschland	758	- 11,8	1 513	- 3,9	2,0	1 696	- 10,5	3 146	- 12,9	1,9
Ausland	39	77,3	178	x	4,6	63	65,8	221	206,9	3,5
<b>Steinbach-Hallenberg, Kurort, Stadt</b>	<b>206</b>	<b>6,7</b>	<b>582</b>	<b>- 12,3</b>	<b>2,8</b>	<b>395</b>	<b>- 3,4</b>	<b>1 278</b>	<b>- 12,8</b>	<b>3,2</b>
Deutschland	194	4,3	518	- 14,7	2,7	372	- 0,8	1 137	- 11,9	3,1
Ausland	12	71,4	64	12,3	5,3	23	- 32,4	141	- 19,0	6,1
<b>Brotterode-Trusetal, Stadt</b>	<b>1 131</b>	<b>- 12,1</b>	<b>3 189</b>	<b>- 3,4</b>	<b>2,8</b>	<b>2 100</b>	<b>- 4,2</b>	<b>5 887</b>	<b>- 3,6</b>	<b>2,8</b>
Deutschland	1 065	- 14,0	3 013	- 4,2	2,8	2 030	- 2,7	5 707	- 0,6	2,8
Ausland	66	34,7	176	12,8	2,7	70	- 32,7	180	- 50,8	2,6
<b>Zella-Mehlis, Stadt</b>	<b>1 197</b>	<b>16,4</b>	<b>3 183</b>	<b>17,5</b>	<b>2,7</b>	<b>2 288</b>	<b>11,4</b>	<b>5 493</b>	<b>9,1</b>	<b>2,4</b>
Deutschland	1 164	14,6	2 667	1,2	2,3	2 237	10,8	4 887	0,6	2,2
Ausland	33	175,0	516	x	15,6	51	45,7	606	246,3	11,9
<b>Grabfeld</b>	<b>83</b>	<b>31,7</b>	<b>170</b>	<b>14,1</b>	<b>2,0</b>	<b>167</b>	<b>- 24,8</b>	<b>290</b>	<b>- 34,7</b>	<b>1,7</b>
Deutschland	77	30,5	164	59,2	2,1	156	- 14,3	276	10,8	1,8
Ausland	6	50,0	6	- 87,0	1,0	11	- 72,5	14	- 92,8	1,3
<b>Gotha</b>										
<b>Friedrichroda, Stadt</b>	<b>9 382</b>	<b>8,7</b>	<b>29 901</b>	<b>10,3</b>	<b>3,2</b>	<b>17 434</b>	<b>5,0</b>	<b>52 345</b>	<b>5,4</b>	<b>3,0</b>
Deutschland	9 290	8,4	29 697	10,0	3,2	17 231	4,5	51 493	4,2	3,0
Ausland	92	46,0	204	61,9	2,2	203	81,3	852	242,2	4,2
<b>Georgenthal/Thür. Wald</b>	<b>817</b>	<b>20,9</b>	<b>1 528</b>	<b>33,8</b>	<b>1,9</b>	<b>1 838</b>	<b>47,2</b>	<b>3 397</b>	<b>43,0</b>	<b>1,8</b>
Deutschland	817	29,7	1 528	54,7	1,9	1 837	54,2	3 392	54,7	1,8
Ausland	-	x	-	x	-	1	- 98,3	5	- 97,3	5,0
<b>Gotha, Stadt</b>	<b>3 920</b>	<b>9,9</b>	<b>8 588</b>	<b>20,0</b>	<b>2,2</b>	<b>8 645</b>	<b>9,2</b>	<b>18 483</b>	<b>8,5</b>	<b>2,1</b>
Deutschland	3 554	8,5	7 871	18,3	2,2	7 883	7,8	16 985	6,6	2,2
Ausland	366	25,8	717	41,7	2,0	762	26,6	1 498	35,0	2,0
<b>Luisenthal</b>	<b>1 266</b>	<b>22,7</b>	<b>3 786</b>	<b>52,1</b>	<b>3,0</b>	<b>2 566</b>	<b>18,3</b>	<b>6 940</b>	<b>33,0</b>	<b>2,7</b>
Deutschland	1 217	22,7	3 642	51,6	3,0	2 489	18,6	6 713	31,9	2,7
Ausland	49	22,5	144	65,5	2,9	77	8,5	227	74,6	2,9
<b>Tabarz/Thür. Wald</b>	<b>2 571</b>	<b>2,8</b>	<b>13 867</b>	<b>- 10,5</b>	<b>5,4</b>	<b>4 929</b>	<b>- 0,6</b>	<b>26 561</b>	<b>- 7,9</b>	<b>5,4</b>
Deutschland	2 529	2,8	13 794	- 10,4	5,5	4 857	- 0,3	26 436	- 7,7	5,4
Ausland	42	2,4	73	- 22,3	1,7	72	- 15,3	125	- 35,2	1,7
<b>Tambach-Dietharz/Thür. Wald, Stadt</b>	<b>381</b>	<b>- 46,0</b>	<b>964</b>	<b>- 40,0</b>	<b>2,5</b>	<b>848</b>	<b>- 32,9</b>	<b>2 022</b>	<b>- 26,8</b>	<b>2,4</b>
Deutschland	381	- 46,0	964	- 40,0	2,5	843	- 32,4	2 013	- 25,8	2,4
Ausland	-	x	-	x	-	5	- 70,6	9	- 81,6	1,8
<b>Waltershausen, Stadt</b>	<b>166</b>	<b>- 22,4</b>	<b>306</b>	<b>- 29,0</b>	<b>1,8</b>	<b>363</b>	<b>- 22,8</b>	<b>718</b>	<b>- 21,0</b>	<b>2,0</b>
Deutschland	163	- 16,4	294	- 28,6	1,8	353	- 16,4	648	- 20,4	1,8
Ausland	3	- 84,2	12	- 36,8	4,0	10	- 79,2	70	- 26,3	7,0
<b>Emsetal</b>	<b>276</b>	<b>6,2</b>	<b>622</b>	<b>- 3,6</b>	<b>2,3</b>	<b>382</b>	<b>- 27,2</b>	<b>936</b>	<b>- 32,4</b>	<b>2,5</b>
Deutschland	184	- 27,0	394	- 38,1	2,1	290	- 43,9	708	- 48,5	2,4
Ausland	92	x	228	x	2,5	92	x	228	x	2,5
<b>Drei Gleichen</b>	<b>242</b>	<b>58,2</b>	<b>461</b>	<b>68,9</b>	<b>1,9</b>	<b>498</b>	<b>48,2</b>	<b>1 016</b>	<b>74,3</b>	<b>2,0</b>
Deutschland	237	55,9	456	69,5	1,9	489	50,9	1 004	78,0	2,1
Ausland	5	x	5	25,0	1,0	9	- 25,0	12	- 36,8	1,3
<b>Nesse-Apfelstädt</b>	<b>1 685</b>	<b>- 4,6</b>	<b>2 270</b>	<b>2,4</b>	<b>1,3</b>	<b>3 694</b>	<b>- 7,1</b>	<b>5 118</b>	<b>0,6</b>	<b>1,4</b>
Deutschland	1 573	- 2,4	2 113	4,9	1,3	3 513	- 4,9	4 880	3,1	1,4
Ausland	112	- 27,3	157	- 22,7	1,4	181	- 36,3	238	- 33,0	1,3

Noch: 9. Ankünfte, Übernachtungen und Aufenthaltsdauer der Gäste in Beherbergungsstätten  
nach ausgewählten Gemeinden und dem ständigen Wohnsitz der Gäste (ohne Camping)

Landkreis Gemeinde  Ständiger Wohnsitz der Gäste	Februar 2013					Januar bis Februar 2013				
	Ankünfte		Übernachtungen		durch- schnittliche Aufenthalts- dauer	Ankünfte		Übernachtungen		durch- schnittliche Aufenthalts- dauer
	insgesamt	Veränderung gegenüber dem Vorjahres- monat	insgesamt	Veränderung gegenüber dem Vorjahres- monat		insgesamt	Veränderung gegenüber dem Vorjahres- zeitraum	insgesamt	Veränderung gegenüber dem Vorjahres- zeitraum	
	Anzahl	%	Anzahl	%	Tage	Anzahl	%	Anzahl	%	Tage
Noch: Gotha										
<b>Hörsel</b>	<b>74</b>	<b>- 25,3</b>	<b>152</b>	<b>- 7,3</b>	<b>2,1</b>	<b>149</b>	<b>- 33,2</b>	<b>248</b>	<b>- 32,4</b>	<b>1,7</b>
Deutschland	72	- 27,3	125	- 23,8	1,7	147	- 34,1	221	- 39,8	1,5
Ausland	2	x	27	x	13,5	2	x	27	x	13,5
<b>Sömmerda</b>										
<b>Kölleda, Stadt</b>	<b>334</b>	<b>72,2</b>	<b>960</b>	<b>86,4</b>	<b>2,9</b>	<b>624</b>	<b>16,4</b>	<b>2 165</b>	<b>111,2</b>	<b>3,5</b>
Deutschland	327	71,2	906	77,6	2,8	612	16,3	2 066	105,6	3,4
Ausland	7	133,3	54	x	7,7	12	20,0	99	x	8,3
<b>Sömmerda, Stadt</b>	<b>489</b>	<b>14,3</b>	<b>996</b>	<b>17,0</b>	<b>2,0</b>	<b>932</b>	<b>17,1</b>	<b>2 070</b>	<b>36,8</b>	<b>2,2</b>
Deutschland	479	13,5	952	13,1	2,0	918	16,3	2 019	34,4	2,2
Ausland	10	66,7	44	x	4,4	14	100,0	51	x	3,6
<b>Hildburghausen</b>										
<b>Eisfeld, Stadt</b>	<b>247</b>	<b>- 7,8</b>	<b>607</b>	<b>- 21,8</b>	<b>2,5</b>	<b>401</b>	<b>- 33,4</b>	<b>975</b>	<b>- 50,4</b>	<b>2,4</b>
Deutschland	245	35,4	602	28,4	2,5	391	- 21,8	936	- 37,6	2,4
Ausland	2	- 97,7	5	- 98,4	2,5	10	- 90,2	39	- 91,6	3,9
<b>Hildburghausen, Stadt</b>	<b>214</b>	<b>25,1</b>	<b>642</b>	<b>41,1</b>	<b>3,0</b>	<b>406</b>	<b>- 1,5</b>	<b>1 068</b>	<b>12,8</b>	<b>2,6</b>
Deutschland	214	25,1	642	41,1	3,0	406	- 1,2	1 068	13,0	2,6
Ausland	-	x	-	x	-	-	x	-	x	-
<b>Sachsenbrunn</b>	<b>481</b>	<b>- 17,2</b>	<b>1 642</b>	<b>1,7</b>	<b>3,4</b>	<b>834</b>	<b>- 10,2</b>	<b>2 642</b>	<b>- 0,3</b>	<b>3,2</b>
Deutschland	478	- 17,7	1 636	1,3	3,4	831	- 10,5	2 636	- 0,5	3,2
Ausland	3	x	6	x	2,0	3	x	6	x	2,0
<b>Schleusingen, Stadt</b>	<b>214</b>	<b>- 13,4</b>	<b>363</b>	<b>- 17,7</b>	<b>1,7</b>	<b>462</b>	<b>- 12,3</b>	<b>788</b>	<b>- 18,8</b>	<b>1,7</b>
Deutschland	210	- 14,6	350	- 20,5	1,7	453	- 9,9	766	- 15,4	1,7
Ausland	4	x	13	x	3,3	9	- 62,5	22	- 66,7	2,4
<b>St. Kilian</b>	<b>179</b>	<b>2,9</b>	<b>458</b>	<b>33,5</b>	<b>2,6</b>	<b>463</b>	<b>2,0</b>	<b>1 100</b>	<b>21,1</b>	<b>2,4</b>
Deutschland	153	- 9,5	394	18,3	2,6	431	9,7	1 022	28,7	2,4
Ausland	26	x	64	x	2,5	32	- 47,5	78	- 31,6	2,4
<b>Themar, Stadt</b>	<b>43</b>	<b>- 37,7</b>	<b>82</b>	<b>- 35,4</b>	<b>1,9</b>	<b>147</b>	<b>- 13,0</b>	<b>314</b>	<b>4,3</b>	<b>2,1</b>
Deutschland	37	- 43,1	60	- 49,6	1,6	139	- 15,8	272	- 7,2	2,0
Ausland	6	50,0	22	175,0	3,7	8	100,0	42	x	5,3
<b>Masserberg</b>	<b>6 397</b>	<b>- 24,5</b>	<b>27 547</b>	<b>- 1,4</b>	<b>4,3</b>	<b>10 947</b>	<b>- 30,4</b>	<b>45 823</b>	<b>- 11,8</b>	<b>4,2</b>
Deutschland	6 381	- 23,9	27 399	- 1,3	4,3	10 902	- 30,0	45 544	- 11,8	4,2
Ausland	16	- 81,8	148	- 19,1	9,3	45	- 71,0	279	- 2,8	6,2
<b>Römhild, Stadt</b>	<b>115</b>	<b>- 35,0</b>	<b>209</b>	<b>- 26,4</b>	<b>1,8</b>	<b>212</b>	<b>- 35,2</b>	<b>340</b>	<b>- 26,9</b>	<b>1,6</b>
Deutschland	113	- 31,1	207	- 17,9	1,8	208	- 32,9	334	- 22,1	1,6
Ausland	2	- 84,6	2	- 93,8	1,0	4	- 76,5	6	- 83,3	1,5
<b>Ilm-Kreis</b>										
<b>Arnstadt, Stadt</b>	<b>2 214</b>	<b>3,2</b>	<b>3 777</b>	<b>- 0,8</b>	<b>1,7</b>	<b>4 959</b>	<b>10,4</b>	<b>8 818</b>	<b>- 1,2</b>	<b>1,8</b>
Deutschland	2 069	2,9	3 519	- 2,2	1,7	4 690	11,5	8 261	- 0,8	1,8
Ausland	145	8,2	258	22,9	1,8	269	- 5,3	557	- 7,9	2,1
<b>Elgersburg</b>	<b>367</b>	<b>13,3</b>	<b>1 202</b>	<b>63,8</b>	<b>3,3</b>	<b>731</b>	<b>- 5,6</b>	<b>2 064</b>	<b>15,8</b>	<b>2,8</b>
Deutschland	353	13,9	1 129	56,8	3,2	717	- 4,8	1 991	13,4	2,8
Ausland	14	-	73	x	5,2	14	- 33,3	73	170,4	5,2
<b>Frankenhain</b>	<b>128</b>	<b>- 37,6</b>	<b>329</b>	<b>- 47,6</b>	<b>2,6</b>	<b>343</b>	<b>- 23,8</b>	<b>835</b>	<b>- 43,2</b>	<b>2,4</b>
Deutschland	118	- 41,0	303	- 51,2	2,6	323	- 25,2	775	- 45,9	2,4
Ausland	10	100,0	26	271,4	2,6	20	11,1	60	57,9	3,0
<b>Frauenwald</b>	<b>875</b>	<b>- 7,5</b>	<b>3 480</b>	<b>12,1</b>	<b>4,0</b>	<b>1 526</b>	<b>- 8,6</b>	<b>5 654</b>	<b>5,6</b>	<b>3,7</b>
Deutschland	855	- 9,4	3 383	9,1	4,0	1 502	- 9,3	5 549	4,6	3,7
Ausland	20	x	97	x	4,9	24	84,6	105	114,3	4,4

Noch: 9. Ankünfte, Übernachtungen und Aufenthaltsdauer der Gäste in Beherbergungsstätten  
nach ausgewählten Gemeinden und dem ständigen Wohnsitz der Gäste (ohne Camping)

Landkreis Gemeinde  Ständiger Wohnsitz der Gäste	Februar 2013					Januar bis Februar 2013				
	Ankünfte		Übernachtungen		durch- schnittliche Aufenthalts- dauer	Ankünfte		Übernachtungen		durch- schnittliche Aufenthalts- dauer
	insgesamt	Veränderung gegenüber dem Vorjahres- monat	insgesamt	Veränderung gegenüber dem Vorjahres- monat		insgesamt	Veränderung gegenüber dem Vorjahres- zeitraum	insgesamt	Veränderung gegenüber dem Vorjahres- zeitraum	
	Anzahl	%	Anzahl	%	Tage	Anzahl	%	Anzahl	%	Tage
Noch: Ilm-Kreis										
<b>Gehlbberg</b>	<b>622</b>	<b>8,7</b>	<b>1 573</b>	<b>60,8</b>	<b>2,5</b>	<b>1 039</b>	<b>- 10,0</b>	<b>2 591</b>	<b>29,9</b>	<b>2,5</b>
Deutschland	583	3,4	1 437	50,6	2,5	1 000	- 12,1	2 455	25,3	2,5
Ausland	39	x	136	x	3,5	39	143,8	136	277,8	3,5
<b>Geraberg</b>	<b>225</b>	<b>7,1</b>	<b>792</b>	<b>37,3</b>	<b>3,5</b>	<b>477</b>	<b>4,1</b>	<b>1 229</b>	<b>15,8</b>	<b>2,6</b>
Deutschland	225	9,2	792	62,0	3,5	477	5,1	1 229	26,3	2,6
Ausland	-	x	-	x	-	-	x	-	x	-
<b>Großbreitenbach, Stadt</b>	<b>231</b>	<b>- 3,8</b>	<b>1 051</b>	<b>49,9</b>	<b>4,5</b>	<b>404</b>	<b>2,8</b>	<b>1 677</b>	<b>45,8</b>	<b>4,2</b>
Deutschland	231	- 3,8	1 051	49,9	4,5	404	2,8	1 677	45,8	4,2
Ausland	-	-	-	-	-	-	-	-	-	-
<b>Ilmenau, Stadt</b>	<b>2 969</b>	<b>5,8</b>	<b>7 492</b>	<b>7,9</b>	<b>2,5</b>	<b>6 363</b>	<b>8,6</b>	<b>15 328</b>	<b>14,1</b>	<b>2,4</b>
Deutschland	2 747	9,2	6 676	12,5	2,4	5 923	10,1	13 508	17,1	2,3
Ausland	222	- 23,4	816	- 19,2	3,7	440	- 8,1	1 820	- 3,7	4,1
<b>Neustadt am Rennsteig</b>	<b>1 267</b>	<b>- 25,2</b>	<b>4 731</b>	<b>- 16,4</b>	<b>3,7</b>	<b>2 319</b>	<b>- 29,7</b>	<b>8 269</b>	<b>- 20,2</b>	<b>3,6</b>
Deutschland	1 262	- 25,5	4 717	- 16,6	3,7	2 306	- 30,0	8 234	- 20,4	3,6
Ausland	5	x	14	x	2,8	13	160,0	35	191,7	2,7
<b>Plaue, Stadt</b>	<b>200</b>	<b>x</b>	<b>802</b>	<b>x</b>	<b>4,0</b>	<b>407</b>	<b>230,9</b>	<b>1 580</b>	<b>285,4</b>	<b>3,9</b>
Deutschland	200	x	802	x	4,0	407	230,9	1 580	285,4	3,9
Ausland	-	-	-	-	-	-	-	-	-	-
<b>Schmiedefeld am Rennsteig</b>	<b>882</b>	<b>5,5</b>	<b>3 262</b>	<b>3,8</b>	<b>3,7</b>	<b>1 619</b>	<b>0,6</b>	<b>5 349</b>	<b>- 2,1</b>	<b>3,3</b>
Deutschland	882	5,5	3 262	3,8	3,7	1 613	0,2	5 335	- 2,3	3,3
Ausland	-	x	-	x	-	6	x	14	x	2,3
<b>Stützerbach</b>	<b>67</b>	<b>9,8</b>	<b>263</b>	<b>0,8</b>	<b>3,9</b>	<b>129</b>	<b>- 19,9</b>	<b>497</b>	<b>- 19,6</b>	<b>3,9</b>
Deutschland	67	9,8	263	0,8	3,9	129	- 19,9	497	- 19,6	3,9
Ausland	-	-	-	-	-	-	-	-	-	-
<b>Wipfratal</b>	<b>151</b>	<b>- 17,9</b>	<b>433</b>	<b>- 6,3</b>	<b>2,9</b>	<b>213</b>	<b>- 33,4</b>	<b>583</b>	<b>- 27,4</b>	<b>2,7</b>
Deutschland	151	- 17,9	433	- 6,3	2,9	213	- 33,4	583	- 27,4	2,7
Ausland	-	-	-	-	-	-	-	-	-	-
<b>Ilmtal</b>	<b>158</b>	<b>- 29,8</b>	<b>789</b>	<b>1,4</b>	<b>5,0</b>	<b>483</b>	<b>5,2</b>	<b>2 230</b>	<b>10,4</b>	<b>4,6</b>
Deutschland	154	- 31,3	785	1,0	5,1	479	6,2	2 226	11,6	4,6
Ausland	4	x	4	x	1,0	4	- 50,0	4	- 84,0	1,0
<b>Weimarer Land</b>										
<b>Apolda, Stadt</b>	<b>1 667</b>	<b>2,4</b>	<b>3 281</b>	<b>- 5,8</b>	<b>2,0</b>	<b>3 122</b>	<b>8,5</b>	<b>6 367</b>	<b>- 4,1</b>	<b>2,0</b>
Deutschland	1 584	2,1	3 119	- 6,8	2,0	2 942	8,6	5 981	- 4,9	2,0
Ausland	83	7,8	162	19,1	2,0	180	6,5	386	8,7	2,1
<b>Bad Berka, Stadt</b>	<b>888</b>	<b>- 16,2</b>	<b>10 508</b>	<b>- 11,0</b>	<b>11,8</b>	<b>2 004</b>	<b>- 2,1</b>	<b>19 468</b>	<b>- 12,4</b>	<b>9,7</b>
Deutschland	878	- 12,3	10 484	- 9,6	11,9	1 977	1,9	19 397	- 11,3	9,8
Ausland	10	- 83,1	24	- 88,3	2,4	27	- 74,8	71	- 79,5	2,6
<b>Bad Sulza, Stadt</b>	<b>4 129</b>	<b>- 4,5</b>	<b>16 750</b>	<b>- 0,9</b>	<b>4,1</b>	<b>7 511</b>	<b>- 14,3</b>	<b>30 033</b>	<b>- 7,7</b>	<b>4,0</b>
Deutschland	4 111	- 4,6	16 665	- 1,2	4,1	7 476	- 14,4	29 879	- 8,0	4,0
Ausland	18	28,6	85	142,9	4,7	35	29,6	154	75,0	4,4
<b>Mönchenholzhausen</b>	<b>771</b>	<b>- 15,4</b>	<b>1 894</b>	<b>- 7,9</b>	<b>2,5</b>	<b>1 455</b>	<b>- 7,1</b>	<b>3 066</b>	<b>- 17,8</b>	<b>2,1</b>
Deutschland	771	- 15,4	1 894	- 7,9	2,5	1 455	- 7,1	3 066	- 17,8	2,1
Ausland	-	-	-	-	-	-	-	-	-	-
<b>Nohra</b>	<b>543</b>	<b>- 13,8</b>	<b>688</b>	<b>- 23,9</b>	<b>1,3</b>	<b>1 276</b>	<b>-</b>	<b>1 872</b>	<b>0,6</b>	<b>1,5</b>
Deutschland	468	- 15,7	608	- 21,8	1,3	1 108	- 0,5	1 687	6,6	1,5
Ausland	75	-	80	- 37,0	1,1	168	3,7	185	- 33,2	1,1

Noch: 9. Ankünfte, Übernachtungen und Aufenthaltsdauer der Gäste in Beherbergungsstätten nach ausgewählten Gemeinden und dem ständigen Wohnsitz der Gäste (ohne Camping)

Landkreis Gemeinde  Ständiger Wohnsitz der Gäste	Februar 2013					Januar bis Februar 2013				
	Ankünfte		Übernachtungen		durch- schnittliche Aufenthalts- dauer	Ankünfte		Übernachtungen		durch- schnittliche Aufenthalts- dauer
	insgesamt	Veränderung gegenüber dem Vorjahres- monat	insgesamt	Veränderung gegenüber dem Vorjahres- monat		insgesamt	Veränderung gegenüber dem Vorjahres- zeitraum	insgesamt	Veränderung gegenüber dem Vorjahres- zeitraum	
	Anzahl	%	Anzahl	%		Anzahl	%	Anzahl	%	
<b>Sonneberg</b>										
<b>Lauscha, Stadt</b>	<b>463</b>	<b>14,3</b>	<b>1 277</b>	<b>11,5</b>	<b>2,8</b>	<b>715</b>	<b>1,7</b>	<b>1 927</b>	<b>3,6</b>	<b>2,7</b>
Deutschland	455	13,5	1 263	11,3	2,8	692	1,3	1 884	3,3	2,7
Ausland	8	100,0	14	40,0	1,8	23	15,0	43	16,2	1,9
<b>Neuhaus am Rennweg, Stadt</b>	<b>1 632</b>	<b>- 3,6</b>	<b>6 576</b>	<b>8,2</b>	<b>4,0</b>	<b>2 948</b>	<b>- 4,8</b>	<b>11 458</b>	<b>2,5</b>	<b>3,9</b>
Deutschland	1 610	- 3,5	6 510	8,8	4,0	2 899	- 5,4	11 348	2,6	3,9
Ausland	22	- 12,0	66	- 29,8	3,0	49	48,5	110	- 6,8	2,2
<b>Neuhaus-Schierschnitz</b>	<b>140</b>	<b>- 41,7</b>	<b>1 875</b>	<b>0,1</b>	<b>13,4</b>	<b>347</b>	<b>- 5,2</b>	<b>3 605</b>	<b>6,1</b>	<b>10,4</b>
Deutschland	133	- 24,9	1 833	19,4	13,8	315	23,0	3 488	36,2	11,1
Ausland	7	- 88,9	42	- 87,6	6,0	32	- 70,9	117	- 86,0	3,7
<b>Schalkau, Stadt</b>	<b>204</b>	<b>104,0</b>	<b>660</b>	<b>106,9</b>	<b>3,2</b>	<b>298</b>	<b>15,1</b>	<b>931</b>	<b>41,7</b>	<b>3,1</b>
Deutschland	198	115,2	620	143,1	3,1	286	14,9	825	40,1	2,9
Ausland	6	- 25,0	40	- 37,5	6,7	12	20,0	106	55,9	8,8
<b>Sonneberg, Stadt</b>	<b>875</b>	<b>- 6,2</b>	<b>1 847</b>	<b>- 6,8</b>	<b>2,1</b>	<b>1 666</b>	<b>- 12,5</b>	<b>3 572</b>	<b>- 7,7</b>	<b>2,1</b>
Deutschland	854	- 7,6	1 812	- 7,8	2,1	1 625	- 13,6	3 496	- 8,7	2,2
Ausland	21	133,3	35	105,9	1,7	41	78,3	76	105,4	1,9
<b>Steinach, Stadt</b>	<b>991</b>	<b>2,1</b>	<b>2 635</b>	<b>0,4</b>	<b>2,7</b>	<b>1 762</b>	<b>6,7</b>	<b>4 706</b>	<b>11,8</b>	<b>2,7</b>
Deutschland	982	3,6	2 609	2,2	2,7	1 743	8,7	4 655	13,7	2,7
Ausland	9	- 60,9	26	- 63,9	2,9	19	- 61,2	51	- 55,7	2,7
<b>Frankenblick</b>	<b>174</b>	<b>1,2</b>	<b>440</b>	<b>17,3</b>	<b>2,5</b>	<b>268</b>	<b>- 31,1</b>	<b>677</b>	<b>- 13,9</b>	<b>2,5</b>
Deutschland	159	- 5,4	373	0,5	2,3	239	- 36,1	561	- 24,8	2,3
Ausland	15	275,0	67	x	4,5	29	93,3	116	190,0	4,0
<b>Saalfeld-Rudolstadt</b>										
<b>Bad Blankenburg, Stadt</b>	<b>1 963</b>	<b>6,5</b>	<b>4 441</b>	<b>13,8</b>	<b>2,3</b>	<b>3 598</b>	<b>1,1</b>	<b>8 159</b>	<b>9,4</b>	<b>2,3</b>
Deutschland	1 960	6,4	4 435	13,8	2,3	3 584	0,7	8 131	9,1	2,3
Ausland	3	200,0	6	20,0	2,0	14	x	28	x	2,0
<b>Cursdorf</b>	<b>355</b>	<b>85,9</b>	<b>1 254</b>	<b>83,3</b>	<b>3,5</b>	<b>451</b>	<b>37,5</b>	<b>1 515</b>	<b>39,5</b>	<b>3,4</b>
Deutschland	355	85,9	1 254	83,3	3,5	451	37,5	1 515	39,5	3,4
Ausland	-	-	-	-	-	-	-	-	-	-
<b>Meura</b>	.	.	.	.	.	.	.	.	.	.
Deutschland	.	.	.	.	.	.	.	.	.	.
Ausland	.	.	.	.	.	.	.	.	.	.
<b>Oberweißbach/Thür. Wald, Stadt</b>	<b>163</b>	<b>19,9</b>	<b>482</b>	<b>38,9</b>	<b>3,0</b>	<b>239</b>	<b>3,5</b>	<b>711</b>	<b>25,8</b>	<b>3,0</b>
Deutschland	161	21,1	478	39,0	3,0	237	7,7	707	28,3	3,0
Ausland	2	- 33,3	4	33,3	2,0	2	- 81,8	4	- 71,4	2,0
<b>Rudolstadt, Stadt</b>	<b>1 205</b>	<b>13,5</b>	<b>3 222</b>	<b>23,6</b>	<b>2,7</b>	<b>2 121</b>	<b>- 0,6</b>	<b>5 215</b>	<b>6,7</b>	<b>2,5</b>
Deutschland	1 191	12,9	3 202	23,5	2,7	2 090	- 1,4	5 164	6,4	2,5
Ausland	14	100,0	20	42,9	1,4	31	106,7	51	59,4	1,6
<b>Saalfeld/Saale, Stadt</b>	<b>1 611</b>	<b>5,9</b>	<b>7 160</b>	<b>- 6,7</b>	<b>4,4</b>	<b>3 042</b>	<b>- 1,8</b>	<b>13 462</b>	<b>- 11,6</b>	<b>4,4</b>
Deutschland	1 559	7,1	7 041	- 4,5	4,5	2 924	- 1,5	13 166	- 10,9	4,5
Ausland	52	- 21,2	119	- 60,7	2,3	118	- 7,8	296	- 35,4	2,5
<b>Schwarzburg</b>	<b>90</b>	<b>- 17,4</b>	<b>155</b>	<b>- 30,5</b>	<b>1,7</b>	<b>264</b>	<b>8,2</b>	<b>563</b>	<b>1,1</b>	<b>2,1</b>
Deutschland	90	- 17,4	155	- 30,5	1,7	264	8,2	563	1,1	2,1
Ausland	-	-	-	-	-	-	-	-	-	-
<b>Sitzendorf</b>	<b>9</b>	<b>- 60,9</b>	<b>28</b>	<b>- 60,6</b>	<b>3,1</b>	<b>31</b>	<b>- 29,5</b>	<b>82</b>	<b>- 30,5</b>	<b>2,6</b>
Deutschland	9	- 60,9	28	- 60,6	3,1	31	- 29,5	82	- 30,5	2,6
Ausland	-	-	-	-	-	-	-	-	-	-

Noch: 9. Ankünfte, Übernachtungen und Aufenthaltsdauer der Gäste in Beherbergungsstätten  
nach ausgewählten Gemeinden und dem ständigen Wohnsitz der Gäste (ohne Camping)

Landkreis Gemeinde  Ständiger Wohnsitz der Gäste	Februar 2013					Januar bis Februar 2013				
	Ankünfte		Übernachtungen		durch- schnittliche Aufenthalts- dauer	Ankünfte		Übernachtungen		durch- schnittliche Aufenthalts- dauer
	insgesamt	Veränderung gegenüber dem Vorjahres- monat	insgesamt	Veränderung gegenüber dem Vorjahres- monat		insgesamt	Veränderung gegenüber dem Vorjahres- zeitraum	insgesamt	Veränderung gegenüber dem Vorjahres- zeitraum	
	Anzahl	%	Anzahl	%		Anzahl	%	Anzahl	%	
Noch: Saalfeld-Rudolstadt										
<b>Leutenberg, Stadt</b>	<b>97</b>	<b>106,4</b>	<b>197</b>	<b>75,9</b>	<b>2,0</b>	<b>152</b>	<b>85,4</b>	<b>337</b>	<b>46,5</b>	<b>2,2</b>
Deutschland	97	106,4	197	75,9	2,0	152	85,4	337	46,5	2,2
Ausland	-	-	-	-	-	-	-	-	-	-
<b>Saalfelder Höhe</b>	<b>588</b>	<b>9,3</b>	<b>1 299</b>	<b>16,7</b>	<b>2,2</b>	<b>944</b>	<b>- 21,2</b>	<b>1 949</b>	<b>- 20,4</b>	<b>2,1</b>
Deutschland	587	9,1	1 298	16,6	2,2	940	- 21,5	1 945	- 20,5	2,1
Ausland	1	x	1	x	1,0	4	x	4	x	1,0
<b>Uhlstädt-Kirchhasel</b>	<b>394</b>	<b>- 8,4</b>	<b>1 992</b>	<b>- 17,0</b>	<b>5,1</b>	<b>693</b>	<b>- 15,5</b>	<b>3 539</b>	<b>- 20,3</b>	<b>5,1</b>
Deutschland	391	- 8,2	1 984	- 17,1	5,1	690	- 13,8	3 531	- 17,8	5,1
Ausland	3	- 25,0	8	-	2,7	3	- 85,0	8	- 94,5	2,7
<b>Unterwellenborn</b>	<b>228</b>	<b>6,5</b>	<b>418</b>	<b>- 20,2</b>	<b>1,8</b>	<b>374</b>	<b>- 15,4</b>	<b>771</b>	<b>- 22,4</b>	<b>2,1</b>
Deutschland	228	8,6	418	- 17,6	1,8	371	- 15,1	766	- 21,4	2,1
Ausland	-	x	-	x	-	3	- 40,0	5	- 73,7	1,7
<b>Königsee-Rottenbach, Stadt</b>	<b>193</b>	<b>- 17,9</b>	<b>573</b>	<b>19,1</b>	<b>3,0</b>	<b>449</b>	<b>- 5,5</b>	<b>1 366</b>	<b>45,2</b>	<b>3,0</b>
Deutschland	185	- 18,9	546	15,2	3,0	436	- 5,2	1 328	44,7	3,0
Ausland	8	14,3	27	285,7	3,4	13	- 13,3	38	65,2	2,9
<b>Saale-Holzland-Kreis</b>										
<b>Bad Klosterlausnitz</b>	<b>1 495</b>	<b>- 8,0</b>	<b>15 687</b>	<b>- 4,7</b>	<b>10,5</b>	<b>2 872</b>	<b>- 3,2</b>	<b>31 537</b>	<b>- 3,2</b>	<b>11,0</b>
Deutschland	1 385	- 8,7	15 572	- 4,7	11,2	2 681	- 2,8	31 336	- 3,1	11,7
Ausland	110	1,9	115	- 7,3	1,0	191	- 8,2	201	- 11,8	1,1
<b>Eisenberg, Stadt</b>	<b>212</b>	<b>- 38,7</b>	<b>556</b>	<b>8,8</b>	<b>2,6</b>	<b>441</b>	<b>- 20,4</b>	<b>878</b>	<b>3,1</b>	<b>2,0</b>
Deutschland	208	- 39,9	552	8,0	2,7	437	- 21,1	874	2,6	2,0
Ausland	4	x	4	x	1,0	4	x	4	x	1,0
<b>Kahla, Stadt</b>	<b>113</b>	<b>- 22,1</b>	<b>214</b>	<b>- 15,4</b>	<b>1,9</b>	<b>224</b>	<b>- 31,1</b>	<b>453</b>	<b>- 10,8</b>	<b>2,0</b>
Deutschland	110	- 19,7	211	- 10,2	1,9	221	- 29,2	450	- 6,4	2,0
Ausland	3	- 62,5	3	- 83,3	1,0	3	- 76,9	3	- 88,9	1,0
<b>Stadtroda, Stadt</b>	<b>242</b>	<b>- 30,5</b>	<b>460</b>	<b>- 29,2</b>	<b>1,9</b>	<b>506</b>	<b>- 15,0</b>	<b>929</b>	<b>- 22,1</b>	<b>1,8</b>
Deutschland	236	- 30,0	444	- 29,5	1,9	498	- 13,5	910	- 21,0	1,8
Ausland	6	- 45,5	16	- 20,0	2,7	8	- 57,9	19	- 53,7	2,4
<b>Saale-Orla-Kreis</b>										
<b>Bad Lobenstein, Stadt</b>	<b>496</b>	<b>9,5</b>	<b>6 370</b>	<b>- 1,7</b>	<b>12,8</b>	<b>985</b>	<b>0,3</b>	<b>11 423</b>	<b>- 7,3</b>	<b>11,6</b>
Deutschland	496	10,0	6 370	- 1,3	12,8	982	0,5	11 390	- 7,3	11,6
Ausland	-	x	-	x	-	3	- 40,0	33	-	11,0
<b>Neustadt an der Orla, Stadt</b>	<b>797</b>	<b>59,1</b>	<b>957</b>	<b>34,0</b>	<b>1,2</b>	<b>1 355</b>	<b>44,3</b>	<b>1 734</b>	<b>30,5</b>	<b>1,3</b>
Deutschland	756	56,8	880	28,3	1,2	1 290	45,8	1 586	26,0	1,2
Ausland	41	115,8	77	175,0	1,9	65	20,4	148	111,4	2,3
<b>Schleiz, Stadt</b>	<b>412</b>	<b>41,1</b>	<b>565</b>	<b>21,0</b>	<b>1,4</b>	<b>724</b>	<b>28,6</b>	<b>994</b>	<b>2,1</b>	<b>1,4</b>
Deutschland	310	30,3	427	13,0	1,4	537	11,9	758	- 4,2	1,4
Ausland	102	88,9	138	55,1	1,4	187	125,3	236	29,0	1,3
<b>Triptis, Stadt</b>	<b>417</b>	<b>65,5</b>	<b>778</b>	<b>46,0</b>	<b>1,9</b>	<b>743</b>	<b>40,5</b>	<b>1 579</b>	<b>43,2</b>	<b>2,1</b>
Deutschland	322	66,0	594	36,2	1,8	599	34,9	1 249	28,6	2,1
Ausland	95	63,8	184	89,7	1,9	144	69,4	330	150,0	2,3
<b>Ziegenrück, Stadt</b>	<b>462</b>	<b>12,1</b>	<b>910</b>	<b>- 0,4</b>	<b>2,0</b>	<b>635</b>	<b>1,0</b>	<b>1 243</b>	<b>- 7,3</b>	<b>2,0</b>
Deutschland	449	32,4	895	10,1	2,0	614	34,4	1 217	15,6	2,0
Ausland	13	- 82,2	15	- 85,1	1,2	21	- 87,8	26	- 91,0	1,2

Noch: 9. Ankünfte, Übernachtungen und Aufenthaltsdauer der Gäste in Beherbergungsstätten  
nach ausgewählten Gemeinden und dem ständigen Wohnsitz der Gäste (ohne Camping)

Landkreis Gemeinde  Ständiger Wohnsitz der Gäste	Februar 2013					Januar bis Februar 2013				
	Ankünfte		Übernachtungen		durch- schnittliche Aufenthalts- dauer	Ankünfte		Übernachtungen		durch- schnittliche Aufenthalts- dauer
	insgesamt	Veränderung gegenüber dem Vorjahres- monat	insgesamt	Veränderung gegenüber dem Vorjahres- monat		insgesamt	Veränderung gegenüber dem Vorjahres- zeitraum	insgesamt	Veränderung gegenüber dem Vorjahres- zeitraum	
	Anzahl	%	Anzahl	%		Anzahl	%	Anzahl	%	
Noch: Saale-Orla-Kreis										
<b>Wurzbach, Stadt</b>	<b>1 338</b>	<b>15,3</b>	<b>5 025</b>	<b>23,6</b>	<b>3,8</b>	<b>2 083</b>	<b>2,0</b>	<b>7 643</b>	<b>7,7</b>	<b>3,7</b>
Deutschland	1 323	16,4	4 986	24,1	3,8	2 048	2,7	7 556	8,0	3,7
Ausland	15	- 34,8	39	- 17,0	2,6	35	- 27,1	87	- 11,2	2,5
<b>Saalebürg-Ebersdorf, Stadt</b>	<b>389</b>	<b>18,6</b>	<b>783</b>	<b>- 12,2</b>	<b>2,0</b>	<b>566</b>	<b>- 6,3</b>	<b>1 235</b>	<b>- 20,3</b>	<b>2,2</b>
Deutschland	359	21,7	717	2,7	2,0	527	- 4,4	1 128	- 9,0	2,1
Ausland	30	- 9,1	66	- 66,0	2,2	39	- 26,4	107	- 65,4	2,7
<b>Greiz</b>										
<b>Berga/Elster, Stadt</b>	<b>44</b>	<b>- 51,6</b>	<b>95</b>	<b>- 47,8</b>	<b>2,2</b>	<b>147</b>	<b>-</b>	<b>402</b>	<b>31,4</b>	<b>2,7</b>
Deutschland	41	- 54,9	92	- 49,5	2,2	144	- 2,0	399	30,4	2,8
Ausland	3	x	3	x	1,0	3	x	3	x	1,0
<b>Greiz, Stadt</b>	<b>380</b>	<b>- 12,8</b>	<b>762</b>	<b>- 5,9</b>	<b>2,0</b>	<b>883</b>	<b>12,1</b>	<b>1 778</b>	<b>9,8</b>	<b>2,0</b>
Deutschland	349	- 15,1	638	- 16,6	1,8	828	9,5	1 510	- 3,5	1,8
Ausland	31	24,0	124	175,6	4,0	55	71,9	268	x	4,9
<b>Weida, Stadt</b>	<b>121</b>	<b>- 10,4</b>	<b>176</b>	<b>- 1,7</b>	<b>1,5</b>	<b>253</b>	<b>2,8</b>	<b>386</b>	<b>12,2</b>	<b>1,5</b>
Deutschland	121	- 10,4	176	- 1,7	1,5	253	2,8	386	12,2	1,5
Ausland	-	-	-	-	-	-	-	-	-	-
<b>Zeulenroda-Triebes, Stadt</b>	<b>1 506</b>	<b>- 22,6</b>	<b>3 016</b>	<b>- 13,6</b>	<b>2,0</b>	<b>2 832</b>	<b>- 19,7</b>	<b>5 783</b>	<b>- 8,7</b>	<b>2,0</b>
Deutschland	1 399	- 22,9	2 749	- 14,5	2,0	2 660	- 20,2	5 374	- 9,5	2,0
Ausland	107	- 18,3	267	- 3,3	2,5	172	- 10,9	409	2,8	2,4
<b>Mohlsdorf-Teichwolframsdorf</b>	<b>430</b>	<b>23,9</b>	<b>1 161</b>	<b>8,8</b>	<b>2,7</b>	<b>774</b>	<b>33,0</b>	<b>1 996</b>	<b>23,5</b>	<b>2,6</b>
Deutschland	430	23,9	1 161	8,8	2,7	774	33,0	1 996	23,5	2,6
Ausland	-	-	-	-	-	-	-	-	-	-
<b>Altenburger Land</b>										
<b>Altenburg, Stadt</b>	<b>1 608</b>	<b>5,0</b>	<b>3 337</b>	<b>8,1</b>	<b>2,1</b>	<b>2 911</b>	<b>- 2,3</b>	<b>6 066</b>	<b>1,3</b>	<b>2,1</b>
Deutschland	1 559	5,6	3 222	7,9	2,1	2 817	- 2,1	5 860	2,0	2,1
Ausland	49	- 9,3	115	15,0	2,3	94	- 8,7	206	- 14,5	2,2
<b>Meuselwitz, Stadt</b>	<b>79</b>	<b>- 48,7</b>	<b>181</b>	<b>- 33,9</b>	<b>2,3</b>	<b>149</b>	<b>- 52,4</b>	<b>301</b>	<b>- 51,1</b>	<b>2,0</b>
Deutschland	67	- 56,5	128	- 53,3	1,9	136	- 56,4	245	- 60,2	1,8
Ausland	12	x	53	x	4,4	13	x	56	x	4,3
<b>Schmölln, Stadt</b>	<b>377</b>	<b>- 4,8</b>	<b>727</b>	<b>- 11,1</b>	<b>1,9</b>	<b>797</b>	<b>- 2,2</b>	<b>1 462</b>	<b>- 10,3</b>	<b>1,8</b>
Deutschland	350	- 6,9	634	- 10,5	1,8	758	- 2,8	1 330	- 9,5	1,8
Ausland	27	35,0	93	- 15,5	3,4	39	11,4	132	- 17,5	3,4

**10. Ankünfte, Übernachtungen und Aufenthaltsdauer der Gäste in Beherbergungsstätten  
in Städten des Vereins Städtetourismus in Thüringen e.V. (ohne Camping)**

Stadt  Ständiger Wohnsitz der Gäste	Februar 2013					Januar bis Februar 2013				
	Ankünfte		Übernachtungen		durch- schnittliche Aufenthalts- dauer	Ankünfte		Übernachtungen		durch- schnittliche Aufenthalts- dauer
	insgesamt	Veränderung gegenüber dem Vorjahres- monat	insgesamt	Veränderung gegenüber dem Vorjahres- monat		insgesamt	Veränderung gegenüber dem Vorjahres- zeitraum	insgesamt	Veränderung gegenüber dem Vorjahres- zeitraum	
	Anzahl	%	Anzahl	%		Tage	Anzahl	%	Anzahl	
<b>Altenburg</b>	<b>1 608</b>	<b>5,0</b>	<b>3 337</b>	<b>8,1</b>	<b>2,1</b>	<b>2 911</b>	<b>- 2,3</b>	<b>6 066</b>	<b>1,3</b>	<b>2,1</b>
Deutschland	1 559	5,6	3 222	7,9	2,1	2 817	- 2,1	5 860	2,0	2,1
Ausland	49	- 9,3	115	15,0	2,3	94	- 8,7	206	- 14,5	2,2
<b>Apolda</b>	<b>1 667</b>	<b>2,4</b>	<b>3 281</b>	<b>- 5,8</b>	<b>2,0</b>	<b>3 122</b>	<b>8,5</b>	<b>6 367</b>	<b>- 4,1</b>	<b>2,0</b>
Deutschland	1 584	2,1	3 119	- 6,8	2,0	2 942	8,6	5 981	- 4,9	2,0
Ausland	83	7,8	162	19,1	2,0	180	6,5	386	8,7	2,1
<b>Arnstadt</b>	<b>2 214</b>	<b>3,2</b>	<b>3 777</b>	<b>- 0,8</b>	<b>1,7</b>	<b>4 959</b>	<b>10,4</b>	<b>8 818</b>	<b>- 1,2</b>	<b>1,8</b>
Deutschland	2 069	2,9	3 519	- 2,2	1,7	4 690	11,5	8 261	- 0,8	1,8
Ausland	145	8,2	258	22,9	1,8	269	- 5,3	557	- 7,9	2,1
<b>Eisenach</b>	<b>8 077</b>	<b>- 1,3</b>	<b>17 006</b>	<b>15,8</b>	<b>2,1</b>	<b>15 810</b>	<b>- 0,8</b>	<b>35 601</b>	<b>25,4</b>	<b>2,3</b>
Deutschland	7 306	- 2,8	15 212	14,2	2,1	14 211	- 4,5	30 998	18,6	2,2
Ausland	771	15,6	1 794	32,2	2,3	1 599	49,7	4 603	105,0	2,9
<b>Erfurt</b>	<b>24 385</b>	<b>0,1</b>	<b>40 408</b>	<b>- 2,0</b>	<b>1,7</b>	<b>49 374</b>	<b>3,9</b>	<b>83 055</b>	<b>3,9</b>	<b>1,7</b>
Deutschland	22 378	- 2,2	36 149	- 5,7	1,6	45 660	2,3	75 279	1,2	1,6
Ausland	2 007	36,3	4 259	45,8	2,1	3 714	29,0	7 776	39,0	2,1
<b>Gera</b>	<b>7 097</b>	<b>8,1</b>	<b>11 300</b>	<b>- 13,6</b>	<b>1,6</b>	<b>14 397</b>	<b>9,7</b>	<b>22 568</b>	<b>- 13,0</b>	<b>1,6</b>
Deutschland	6 413	8,2	10 185	- 13,1	1,6	13 018	9,1	20 455	- 13,5	1,6
Ausland	684	6,7	1 115	- 17,8	1,6	1 379	16,4	2 113	- 8,4	1,5
<b>Gotha</b>	<b>3 920</b>	<b>9,9</b>	<b>8 588</b>	<b>20,0</b>	<b>2,2</b>	<b>8 645</b>	<b>9,2</b>	<b>18 483</b>	<b>8,5</b>	<b>2,1</b>
Deutschland	3 554	8,5	7 871	18,3	2,2	7 883	7,8	16 985	6,6	2,2
Ausland	366	25,8	717	41,7	2,0	762	26,6	1 498	35,0	2,0
<b>Greiz</b>	<b>380</b>	<b>- 12,8</b>	<b>762</b>	<b>- 5,9</b>	<b>2,0</b>	<b>883</b>	<b>12,1</b>	<b>1 778</b>	<b>9,8</b>	<b>2,0</b>
Deutschland	349	- 15,1	638	- 16,6	1,8	828	9,5	1 510	- 3,5	1,8
Ausland	31	24,0	124	175,6	4,0	55	71,9	268	x	4,9
<b>Ilmenau</b>	<b>2 969</b>	<b>5,8</b>	<b>7 492</b>	<b>7,9</b>	<b>2,5</b>	<b>6 363</b>	<b>8,6</b>	<b>15 328</b>	<b>14,1</b>	<b>2,4</b>
Deutschland	2 747	9,2	6 676	12,5	2,4	5 923	10,1	13 508	17,1	2,3
Ausland	222	- 23,4	816	- 19,2	3,7	440	- 8,1	1 820	- 3,7	4,1
<b>Jena</b>	<b>8 744</b>	<b>5,8</b>	<b>17 717</b>	<b>12,6</b>	<b>2,0</b>	<b>17 040</b>	<b>2,8</b>	<b>33 584</b>	<b>6,0</b>	<b>2,0</b>
Deutschland	7 804	3,2	14 870	10,3	1,9	15 157	1,0	28 170	4,3	1,9
Ausland	940	34,7	2 847	25,8	3,0	1 883	20,6	5 414	16,0	2,9

Noch: 10. Ankünfte, Übernachtungen und Aufenthaltsdauer der Gäste in Beherbergungsstätten  
in Städten des Vereins Städtetourismus in Thüringen e.V. (ohne Camping)

Stadt ----- Ständiger Wohnsitz der Gäste	Februar 2013					Januar bis Februar 2013				
	Ankünfte		Übernachtungen		durch- schnittliche Aufenthalts- dauer	Ankünfte		Übernachtungen		durch- schnittliche Aufenthalts- dauer
	insgesamt	Veränderung gegenüber dem Vorjahres- monat	insgesamt	Veränderung gegenüber dem Vorjahres- monat		insgesamt	Veränderung gegenüber dem Vorjahres- zeitraum	insgesamt	Veränderung gegenüber dem Vorjahres- zeitraum	
	Anzahl	%	Anzahl	%	Tage	Anzahl	%	Anzahl	%	Tage
<b>Meiningen</b>	<b>1 646</b>	- <b>6,8</b>	<b>3 014</b>	<b>0,5</b>	<b>1,8</b>	<b>3 345</b>	- <b>10,4</b>	<b>6 628</b>	- <b>0,1</b>	<b>2,0</b>
Deutschland	1 545	- 7,2	2 806	- 1,0	1,8	3 128	- 12,1	6 102	- 3,4	2,0
Ausland	101	- 1,0	208	26,1	2,1	217	23,3	526	65,4	2,4
<b>Mühlhausen</b>	<b>2 904</b>	<b>19,6</b>	<b>5 691</b>	<b>10,6</b>	<b>2,0</b>	<b>5 114</b>	<b>9,4</b>	<b>10 113</b>	<b>4,6</b>	<b>2,0</b>
Deutschland	2 635	22,9	5 281	18,9	2,0	4 559	11,4	9 209	8,7	2,0
Ausland	269	- 5,6	410	- 41,7	1,5	555	- 4,5	904	- 24,7	1,6
<b>Nordhausen</b>	<b>2 040</b>	- <b>1,1</b>	<b>3 858</b>	- <b>6,3</b>	<b>1,9</b>	<b>3 545</b>	- <b>7,2</b>	<b>6 953</b>	- <b>7,3</b>	<b>2,0</b>
Deutschland	1 906	- 0,3	3 561	- 8,4	1,9	3 350	- 6,3	6 201	- 12,0	1,9
Ausland	134	- 10,7	297	27,5	2,2	195	- 20,7	752	67,5	3,9
<b>Rudolstadt</b>	<b>1 205</b>	<b>13,5</b>	<b>3 222</b>	<b>23,6</b>	<b>2,7</b>	<b>2 121</b>	- <b>0,6</b>	<b>5 215</b>	<b>6,7</b>	<b>2,5</b>
Deutschland	1 191	12,9	3 202	23,5	2,7	2 090	- 1,4	5 164	6,4	2,5
Ausland	14	100,0	20	42,9	1,4	31	106,7	51	59,4	1,6
<b>Saalfeld</b>	<b>1 611</b>	<b>5,9</b>	<b>7 160</b>	- <b>6,7</b>	<b>4,4</b>	<b>3 042</b>	- <b>1,8</b>	<b>13 462</b>	- <b>11,6</b>	<b>4,4</b>
Deutschland	1 559	7,1	7 041	- 4,5	4,5	2 924	- 1,5	13 166	- 10,9	4,5
Ausland	52	- 21,2	119	- 60,7	2,3	118	- 7,8	296	- 35,4	2,5
<b>Schmalkalden</b>	<b>797</b>	- <b>9,5</b>	<b>1 691</b>	<b>4,7</b>	<b>2,1</b>	<b>1 759</b>	- <b>9,0</b>	<b>3 367</b>	- <b>8,6</b>	<b>1,9</b>
Deutschland	758	- 11,8	1 513	- 3,9	2,0	1 696	- 10,5	3 146	- 12,9	1,9
Ausland	39	77,3	178	x	4,6	63	65,8	221	206,9	3,5
<b>Sondershausen</b>	<b>1 079</b>	- <b>8,3</b>	<b>2 530</b>	<b>1,4</b>	<b>2,3</b>	<b>1 751</b>	- <b>6,8</b>	<b>4 471</b>	<b>14,4</b>	<b>2,6</b>
Deutschland	1 027	- 11,4	2 340	- 5,1	2,3	1 672	- 9,0	4 112	7,7	2,5
Ausland	52	188,9	190	x	3,7	79	97,5	359	294,5	4,5
<b>Suhl</b>	<b>7 566</b>	<b>5,2</b>	<b>22 755</b>	<b>2,4</b>	<b>3,0</b>	<b>15 130</b>	- <b>1,2</b>	<b>41 328</b>	- <b>3,0</b>	<b>2,7</b>
Deutschland	7 462	6,5	22 548	4,7	3,0	14 843	- 0,2	40 596	- 1,2	2,7
Ausland	104	- 42,5	207	- 70,1	2,0	287	- 35,4	732	- 52,6	2,6
<b>Weimar</b>	<b>15 138</b>	- <b>6,6</b>	<b>27 269</b>	- <b>0,5</b>	<b>1,8</b>	<b>30 945</b>	<b>4,9</b>	<b>55 577</b>	<b>7,1</b>	<b>1,8</b>
Deutschland	13 945	- 8,1	25 039	- 2,1	1,8	28 230	3,0	50 682	5,5	1,8
Ausland	1 193	14,9	2 230	22,0	1,9	2 715	29,8	4 895	27,3	1,8
<b>Ausgewählte Städte zusammen</b>	<b>95 047</b>	<b>1,4</b>	<b>190 858</b>	<b>2,4</b>	<b>2,0</b>	<b>190 256</b>	<b>3,3</b>	<b>378 762</b>	<b>3,6</b>	<b>2,0</b>
<b>Deutschland</b>	<b>87 791</b>	<b>0,3</b>	<b>174 792</b>	<b>1,4</b>	<b>2,0</b>	<b>175 621</b>	<b>2,1</b>	<b>345 385</b>	<b>2,0</b>	<b>2,0</b>
<b>Ausland</b>	<b>7 256</b>	<b>16,7</b>	<b>16 066</b>	<b>15,5</b>	<b>2,2</b>	<b>14 635</b>	<b>20,7</b>	<b>33 377</b>	<b>23,3</b>	<b>2,3</b>

**11. Beherbergungsstätten, angebotene Gästebetten und Kapazitätsauslastung  
nach Betriebsarten sowie Campingplätze**

Betriebsart	Februar 2013								Jan. - Feb. 2013
	Betriebe			in den Betrieben angebotene Betten/Schlafgelegenheiten <sup>1)</sup>					durch- schnittliche Auslastung
	insgesamt	darunter geöffnete <sup>2)</sup>		insgesamt	Veränderung gegenüber dem Vorjahres- monat	durch- schnittliche Auslastung	nachrichtlich		
		zusammen	Veränderung gegenüber dem Vorjahres- monat				maximales Angebot an Schlaf- gelegenheiten der letzten 13 Monate	Anteil der aktuell angebotenen Schlaf- gelegenheiten am Maximum	
Anzahl		%	Anzahl	%		Anzahl	%		
<b>Hotels, Gasthöfe, Pensionen</b>	<b>995</b>	<b>942</b>	<b>- 1,1</b>	<b>44 010</b>	<b>0,7</b>	<b>32,0</b>	<b>45 864</b>	<b>96,0</b>	<b>28,4</b>
Hotels (ohne Hotels garnis)	380	362	- 1,9	30 183	0,3	36,4	31 192	96,8	31,8
Hotels garnis	70	64	3,2	3 314	4,0	27,4	3 456	95,9	26,7
Gasthöfe	355	336	- 1,5	6 745	0,1	19,1	7 217	93,5	17,2
Pensionen	190	180	-	3 768	2,1	23,5	3 999	94,2	21,8
<b>Ferienunterkünfte und ähnliche Beherbergungsstätten</b>	<b>255</b>	<b>207</b>	<b>- 2,4</b>	<b>10 295</b>	<b>- 3,9</b>	<b>20,5</b>	<b>13 671</b>	<b>75,3</b>	<b>17,8</b>
Erholungs- und Ferienheime	12	12	-	694	- 9,2	33,8	773	89,8	29,9
Ferienhäuser und Ferienwohnungen	126	99	- 2,0	3 078	- 3,0	26,6	4 647	66,2	22,5
Jugendherbergen und Hütten	117	96	- 3,0	6 523	- 3,8	16,1	8 251	79,1	14,3
<b>Sonstige tourismusrelevante Unterkünfte</b>	<b>62</b>	<b>59</b>	<b>- 3,3</b>	<b>7 856</b>	<b>- 0,4</b>	<b>72,5</b>	<b>8 085</b>	<b>97,2</b>	<b>65,3</b>
Vorsorge- u. Rehabilitations- kliniken	33	32	- 3,0	5 920	- 0,1	84,6	5 979	99,0	76,5
Schulungsheime	29	27	- 3,6	1 936	- 1,4	35,2	2 106	91,9	31,1
<b>Beherbergungsstätten insgesamt</b>	<b>1 312</b>	<b>1 208</b>	<b>- 1,4</b>	<b>62 161</b>	<b>- 0,3</b>	<b>35,2</b>	<b>67 620</b>	<b>91,9</b>	<b>31,3</b>
<b>Campingplätze <sup>3)</sup></b>	<b>64</b>	<b>22</b>	<b>- 8,3</b>	<b>5 992</b>	<b>- 13,2</b>	<b>x</b>	<b>39 552</b>	<b>15,1</b>	<b>x</b>

1) Doppelbetten zählen als 2 Schlafgelegenheiten. Für Camping (Urlaubscamping ohne Dauercamping) wird 1 Stellplatz in 4 Schlafgelegenheiten umgerechnet. - 2) ganz oder teilweise geöffnet - 3) Campingplätze ohne Betriebe mit ausschließlich Dauercamping

**12. Beherbergungsstätten, angebotene Gästebetten und Kapazitätsauslastung nach Reisegebieten sowie Campingplätze**

Reisegebiet	Februar 2013								Jan. - Feb. 2013
	Betriebe			in den Betrieben angebotene Betten/Schlafgelegenheiten <sup>1)</sup>					durchschnittliche Auslastung
	insgesamt	darunter geöffnete <sup>2)</sup>		insgesamt	Veränderung gegenüber dem Vorjahresmonat	durchschnittliche Auslastung	nachrichtlich		
		zusammen	Veränderung gegenüber dem Vorjahresmonat				maximales Angebot an Schlafgelegenheiten der letzten 13 Monate	Anteil der aktuell angebotenen Schlafgelegenheiten am Maximum	
Anzahl		%	Anzahl	%	Anzahl	%			
Eichsfeld	60	56	- 1,8	2 401	- 2,7	40,8	2 558	93,9	36,9
Hainich	56	50	- 2,0	2 427	1,8	33,7	2 677	90,7	30,7
Kyffhäuser	41	37	-	1 922	5,4	26,9	2 469	77,8	24,3
Saaleland	60	52	- 7,1	2 139	- 4,4	44,2	2 397	89,2	41,0
Städte Eisenach, Erfurt, Jena, Weimar	168	165	3,8	12 481	4,2	29,4	12 608	99,0	28,3
Südharz	34	31	- 11,4	1 664	- 13,7	16,9	1 879	88,6	15,2
Thüringer Rhön	85	77	- 2,5	3 022	- 2,6	36,1	3 356	90,0	33,0
Thüringer Vogtland	67	62	- 4,6	3 021	- 0,5	23,0	3 371	89,6	21,6
Thüringer Wald	642	585	- 1,2	28 105	- 1,0	40,3	30 853	91,1	34,4
Übriges Thüringen	99	93	- 1,1	4 979	0,1	31,6	5 452	91,3	28,4
<b>Thüringen insgesamt</b>	<b>1 312</b>	<b>1 208</b>	<b>- 1,4</b>	<b>62 161</b>	<b>- 0,3</b>	<b>35,2</b>	<b>67 620</b>	<b>91,9</b>	<b>31,3</b>
Campingplätze <sup>3)</sup>	64	22	- 8,3	5 992	- 13,2	x	39 552	15,1	x

1) Doppelbetten zählen als 2 Schlafgelegenheiten. Für Camping (Urlaubscamping ohne Dauercamping) wird 1 Stellplatz in 4 Schlafgelegenheiten umgerechnet. - 2) ganz oder teilweise geöffnet - 3) Campingplätze ohne Betriebe mit ausschließlich Dauercamping

**13. Beherbergungsstätten, angebotene Gästebetten und Kapazitätsauslastung nach Gemeindegruppen (ohne Camping)**

Gemeindegruppe	Februar 2013								Jan. - Feb. 2013
	Betriebe			in den Betrieben angebotene Betten/Schlafgelegenheiten <sup>1)</sup>					durchschnittliche Auslastung
	insgesamt	darunter geöffnete <sup>2)</sup>		insgesamt	Veränderung gegenüber dem Vorjahresmonat	durchschnittliche Auslastung	nachrichtlich		
		zusammen	Veränderung gegenüber dem Vorjahresmonat				maximales Angebot an Schlafgelegenheiten der letzten 13 Monate	Anteil der aktuell angebotenen Schlafgelegenheiten am Maximum	
Anzahl		%	Anzahl	%	Anzahl	%			
Heilbäder zusammen	131	126	0,8	9 716	0,3	63,7	9 886	98,3	57,0
Mineral-, Moor-, Sole- und Thermalbäder	84	79	-	6 196	2,1	66,9	6 336	97,8	60,2
Orte mit Kurbetrieb	13	13	8,3	1 296	4,0	68,1	1 302	99,5	61,7
heilklimatische Kurorte	22	22	-	1 271	- 10,2	52,9	1 290	98,5	43,8
Kneippkurorte	12	12	-	953	-	52,0	958	99,5	47,2
Luftkurorte	56	53	- 5,4	5 071	- 3,2	59,8	5 338	95,0	47,7
Erholungsorte	199	182	- 2,2	6 596	0,5	33,3	7 235	91,2	27,6
Sonstige Gemeinden	926	847	- 1,3	40 778	- 0,1	25,6	45 161	90,3	23,8
<b>Gemeindegruppen insgesamt</b>	<b>1 312</b>	<b>1 208</b>	<b>- 1,4</b>	<b>62 161</b>	<b>- 0,3</b>	<b>35,2</b>	<b>67 620</b>	<b>91,9</b>	<b>31,3</b>

1) Doppelbetten zählen als 2 Schlafgelegenheiten. - 2) ganz oder teilweise geöffnet

14. Beherbergungsstätten, angebotene Gästebetten und Kapazitätsauslastung nach Kreisen (ohne Camping)

Kreisfreie Stadt Landkreis Land	Februar 2013								Jan. - Feb. 2013
	Betriebe			in den Betrieben angebotene Betten/Schlafgelegenheiten <sup>1)</sup>					durch- schnittliche Auslastung
	insgesamt	darunter geöffnete <sup>2)</sup>		insgesamt	Veränderung gegenüber dem Vorjahres- monat	durch- schnittliche Auslastung	nachrichtlich		
		zusammen	Veränderung gegenüber dem Vorjahres- monat				maximales Angebot an Schlaf- gelegenheiten der letzten 13 Monate	Anteil der aktuell angebotenen Schlaf- gelegenheiten am Maximum	
Anzahl		%	Anzahl	%	Anzahl	%			
Stadt Erfurt	65	65	3,2	4 849	1,8	29,9	4 870	99,6	29,1
Stadt Gera	16	15	- 11,8	1 401	- 3,7	28,8	1 459	96,0	27,3
Stadt Jena	27	26	13,0	1 861	21,6	34,0	1 913	97,3	30,6
Stadt Suhl	22	20	-	1 665	-	48,8	1 718	96,9	42,1
Stadt Weimar	46	45	4,7	3 728	2,6	26,2	3 760	99,1	25,3
Stadt Eisenach	30	29	- 3,3	2 043	- 0,7	29,7	2 065	98,9	29,5
Eichsfeld	55	51	-	2 275	- 2,2	42,6	2 432	93,5	38,5
Nordhausen	34	31	- 11,4	1 664	- 13,7	16,9	1 879	88,6	15,2
Wartburgkreis	90	75	- 3,8	3 819	- 0,7	50,2	4 299	88,8	45,4
Unstrut-Hainich-Kreis	47	44	- 2,2	2 140	2,4	36,6	2 224	96,2	33,5
Kyffhäuserkreis	41	37	-	1 922	5,4	26,9	2 469	77,8	24,3
Schmalkalden-Meiningen	132	125	- 2,3	5 685	- 2,6	47,6	6 180	92,0	39,0
Gotha	99	93	-	5 961	- 0,1	38,0	6 238	95,6	33,9
Sömmerda	21	19	5,6	786	1,2	19,5	1 005	78,2	19,6
Hildburghausen	68	65	1,6	2 936	- 2,3	49,0	3 025	97,1	40,7
Ilm-Kreis	100	95	- 1,0	3 784	2,9	30,7	3 988	94,9	27,6
Weimarer Land	57	56	- 1,8	3 256	0,4	38,6	3 361	96,9	33,9
Sonneberg	53	46	- 6,1	1 549	- 9,5	37,4	1 901	81,5	31,2
Saalfeld-Rudolstadt	111	98	-	3 944	- 0,6	22,8	4 706	83,8	19,3
Saale-Holzland-Kreis	52	45	- 8,2	1 877	- 5,2	46,6	2 107	89,1	43,6
Saale-Orla-Kreis	74	63	- 1,6	2 459	- 1,7	29,7	3 023	81,3	23,8
Greiz	44	41	- 2,4	1 464	2,8	17,3	1 734	84,4	16,0
Altenburger Land	28	24	- 4,0	1 093	- 1,8	18,7	1 264	86,5	17,3
<b>Thüringen</b>	<b>1 312</b>	<b>1 208</b>	<b>- 1,4</b>	<b>62 161</b>	<b>- 0,3</b>	<b>35,2</b>	<b>67 620</b>	<b>91,9</b>	<b>31,3</b>

1) Doppelbetten zählen als 2 Schlafgelegenheiten. - 2) ganz oder teilweise geöffnet

**15. Beherbergungsstätten, angebotene Gästebetten und Kapazitätsauslastung  
nach Kreisen und ausgewählten Betriebsarten**

Kreisfreie Stadt Landkreis ----- Betriebsart	Februar 2013								Jan. - Feb. 2013
	Betriebe			in den Betrieben angebotene Betten/Schlafgelegenheiten <sup>1)</sup>					durch- schnittliche Auslastung
	insgesamt	darunter geöffnete <sup>2)</sup>		insgesamt	Veränderung gegenüber dem Vorjahres- monat	durch- schnittliche Auslastung	nachrichtlich		
		zusammen	Veränderung gegenüber dem Vorjahres- monat				maximales Angebot an Schlaf- gelegenheiten der letzten 13 Monate	Anteil der aktuell angebotenen Schlaf- gelegenheiten am Maximum	
Anzahl		%	Anzahl	%		Anzahl	%		
<b>Stadt Erfurt</b>									
<b>Hotels, Gasthöfe, Pensionen</b>	<b>55</b>	<b>55</b>	<b>1,9</b>	<b>4 172</b>	<b>1,4</b>	<b>30,5</b>	<b>4 177</b>	<b>99,9</b>	<b>29,5</b>
darunter									
Hotels (ohne Hotels garnis)	21	21	-	2 990	0,2	32,7	2 991	100,0	31,3
Gasthöfe	12	12	-	232	1,8	20,1	232	100,0	19,3
<b>Stadt Gera</b>									
<b>Hotels, Gasthöfe, Pensionen</b>	<b>15</b>	<b>15</b>	<b>- 6,3</b>	<b>1 401</b>	<b>- 0,2</b>	<b>28,8</b>	<b>1 408</b>	<b>99,5</b>	<b>27,3</b>
darunter									
Hotels (ohne Hotels garnis)	6	6	-	1 038	-	30,0	1 038	100,0	28,1
Gasthöfe	4	4	-	88	-	28,4	88	100,0	27,6
<b>Stadt Jena</b>									
<b>Hotels, Gasthöfe, Pensionen</b>	<b>24</b>	<b>23</b>	<b>15,0</b>	<b>1 639</b>	<b>25,3</b>	<b>36,1</b>	<b>1 691</b>	<b>96,9</b>	<b>32,0</b>
darunter									
Hotels (ohne Hotels garnis)	8	8	33,3	1 121	35,7	35,4	1 141	98,2	31,5
Gasthöfe	6	6	-	210	-	34,4	214	98,1	30,2
<b>Stadt Suhl</b>									
<b>Hotels, Gasthöfe, Pensionen</b>	<b>18</b>	<b>17</b>	<b>-</b>	<b>1 579</b>	<b>-</b>	<b>49,9</b>	<b>1 604</b>	<b>98,4</b>	<b>43,3</b>
darunter									
Hotels (ohne Hotels garnis)	7	7	-	1 340	0,2	55,3	1 344	99,7	47,3
Gasthöfe	6	5	-	66	- 1,5	41,2	83	79,5	35,5
<b>Stadt Weimar</b>									
<b>Hotels, Gasthöfe, Pensionen</b>	<b>35</b>	<b>34</b>	<b>-</b>	<b>3 033</b>	<b>0,2</b>	<b>24,3</b>	<b>3 060</b>	<b>99,1</b>	<b>23,8</b>
darunter									
Hotels (ohne Hotels garnis)	12	12	9,1	2 049	1,5	23,3	2 049	100,0	22,7
Gasthöfe	3	3	-	61	-	8,7	62	98,4	9,3
<b>Stadt Eisenach</b>									
<b>Hotels, Gasthöfe, Pensionen</b>	<b>27</b>	<b>26</b>	<b>- 3,7</b>	<b>1 861</b>	<b>- 0,7</b>	<b>30,7</b>	<b>1 882</b>	<b>98,9</b>	<b>30,6</b>
darunter									
Hotels (ohne Hotels garnis)	14	14	-	1 478	-	33,1	1 479	99,9	33,4
Gasthöfe	4	4	-	91	-	18,7	91	100,0	13,9
<b>Eichsfeld</b>									
<b>Hotels, Gasthöfe, Pensionen</b>	<b>38</b>	<b>37</b>	<b>-</b>	<b>1 338</b>	<b>- 3,6</b>	<b>38,6</b>	<b>1 419</b>	<b>94,3</b>	<b>34,3</b>
darunter									
Hotels (ohne Hotels garnis)	15	15	7,1	980	2,0	48,0	986	99,4	42,5
Gasthöfe	19	18	- 5,3	302	- 17,5	12,3	372	81,2	10,6
<b>Nordhausen</b>									
<b>Hotels, Gasthöfe, Pensionen</b>	<b>24</b>	<b>23</b>	<b>- 4,2</b>	<b>1 196</b>	<b>- 5,6</b>	<b>17,5</b>	<b>1 257</b>	<b>95,1</b>	<b>16,7</b>
darunter									
Hotels (ohne Hotels garnis)	15	14	- 17,6	969	- 10,5	15,4	1 028	94,3	14,0
Gasthöfe	4	4	33,3	64	30,6	18,4	66	97,0	19,9

1) Doppelbetten zählen als 2 Schlafgelegenheiten. - 2) ganz oder teilweise geöffnet

Noch: 15. Beherbergungsstätten, angebotene Gästebetten und Kapazitätsauslastung  
nach Kreisen und ausgewählten Betriebsarten

Kreisfreie Stadt Landkreis ----- Betriebsart	Februar 2013								Jan. - Feb. 2013
	Betriebe			in den Betrieben angebotene Betten/Schlafgelegenheiten <sup>1)</sup>					durch- schnittliche Auslastung
	insgesamt	darunter geöffnete <sup>2)</sup>		insgesamt	Veränderung gegenüber dem Vorjahres- monat	durch- schnittliche Auslastung	nachrichtlich		
		zusammen	Veränderung gegenüber dem Vorjahres- monat				maximales Angebot an Schlaf- gelegenheiten der letzten 13 Monate	Anteil der aktuell angebotenen Schlaf- gelegenheiten am Maximum	
Anzahl		%	Anzahl	%		Anzahl	%		
<b>Wartburgkreis</b>									
<b>Hotels, Gasthöfe, Pensionen</b>	<b>63</b>	<b>56</b>	<b>- 1,8</b>	<b>1 731</b>	<b>2,4</b>	<b>18,5</b>	<b>1 918</b>	<b>90,3</b>	<b>16,9</b>
darunter									
Hotels (ohne Hotels garnis)	24	24	4,3	1 098	4,1	22,9	1 117	98,3	20,9
Gasthöfe	28	24	- 11,1	509	- 2,1	11,1	623	81,7	10,0
<b>Unstrut-Hainich-Kreis</b>									
<b>Hotels, Gasthöfe, Pensionen</b>	<b>34</b>	<b>33</b>	<b>- 2,9</b>	<b>1 194</b>	<b>3,4</b>	<b>19,1</b>	<b>1 214</b>	<b>98,4</b>	<b>17,6</b>
darunter									
Hotels (ohne Hotels garnis)	16	16	-	811	4,4	19,5	814	99,6	18,0
Gasthöfe	10	10	- 9,1	238	- 3,3	14,4	240	99,2	11,8
<b>Kyffhäuserkreis</b>									
<b>Hotels, Gasthöfe, Pensionen</b>	<b>24</b>	<b>22</b>	<b>4,8</b>	<b>744</b>	<b>7,5</b>	<b>23,8</b>	<b>792</b>	<b>93,9</b>	<b>23,0</b>
darunter									
Hotels (ohne Hotels garnis)	5	5	-	363	15,2	32,7	363	100,0	31,1
Gasthöfe	12	10	-	220	0,5	11,0	254	86,6	10,6
<b>Schmalkalden-Meiningen</b>									
<b>Hotels, Gasthöfe, Pensionen</b>	<b>106</b>	<b>104</b>	<b>- 1,0</b>	<b>4 509</b>	<b>- 0,1</b>	<b>46,7</b>	<b>4 665</b>	<b>96,7</b>	<b>37,6</b>
darunter									
Hotels (ohne Hotels garnis)	33	32	-	3 066	- 1,3	55,7	3 202	95,8	43,5
Gasthöfe	44	44	- 2,2	841	1,0	24,8	850	98,9	24,2
<b>Gotha</b>									
<b>Hotels, Gasthöfe, Pensionen</b>	<b>77</b>	<b>73</b>	<b>- 1,4</b>	<b>4 638</b>	<b>- 0,1</b>	<b>39,4</b>	<b>4 803</b>	<b>96,6</b>	<b>34,5</b>
darunter									
Hotels (ohne Hotels garnis)	32	30	- 3,2	3 696	- 0,4	43,6	3 826	96,6	37,8
Gasthöfe	23	21	5,0	440	5,0	22,6	471	93,4	19,9
<b>Sömmerda</b>									
<b>Hotels, Gasthöfe, Pensionen</b>	<b>19</b>	<b>18</b>	<b>5,9</b>	<b>515</b>	<b>1,8</b>	<b>29,4</b>	<b>614</b>	<b>83,9</b>	<b>29,8</b>
darunter									
Hotels (ohne Hotels garnis)	9	8	-	315	0,6	26,3	408	77,2	25,8
Gasthöfe	4	4	-	58	-	22,8	58	100,0	23,1
<b>Hildburghausen</b>									
<b>Hotels, Gasthöfe, Pensionen</b>	<b>50</b>	<b>49</b>	<b>2,1</b>	<b>1 769</b>	<b>- 0,2</b>	<b>47,4</b>	<b>1 801</b>	<b>98,2</b>	<b>37,1</b>
darunter									
Hotels (ohne Hotels garnis)	16	16	-	1 062	- 2,6	66,2	1 074	98,9	50,9
Gasthöfe	20	20	- 4,8	380	- 7,8	12,4	380	100,0	10,8
<b>Ilm-Kreis</b>									
<b>Hotels, Gasthöfe, Pensionen</b>	<b>76</b>	<b>75</b>	<b>-</b>	<b>2 909</b>	<b>4,0</b>	<b>32,8</b>	<b>2 973</b>	<b>97,8</b>	<b>29,6</b>
darunter									
Hotels (ohne Hotels garnis)	30	29	- 3,3	1 946	1,2	35,4	2 003	97,2	32,2
Gasthöfe	28	28	3,7	588	10,9	27,9	590	99,7	24,2

1) Doppelbetten zählen als 2 Schlafgelegenheiten. - 2) ganz oder teilweise geöffnet

Noch: 15. Beherbergungsstätten, angebotene Gästebetten und Kapazitätsauslastung  
nach Kreisen und ausgewählten Betriebsarten

Kreisfreie Stadt Landkreis ----- Betriebsart	Februar 2013								Jan. - Feb. 2013
	Betriebe			in den Betrieben angebotene Betten/Schlafgelegenheiten <sup>1)</sup>					durch- schnittliche Auslastung
	insgesamt	darunter geöffnete <sup>2)</sup>		insgesamt	Veränderung gegenüber dem Vorjahres- monat	durch- schnittliche Auslastung	nachrichtlich		
		zusammen	Veränderung gegenüber dem Vorjahres- monat				maximales Angebot an Schlaf- gelegenheiten der letzten 13 Monate	Anteil der aktuell angebotenen Schlaf- gelegenheiten am Maximum	
Anzahl		%	Anzahl	%		Anzahl	%		
<b>Weimarer Land</b>									
<b>Hotels, Gasthöfe, Pensionen</b>	<b>41</b>	<b>41</b>	<b>2,5</b>	<b>1 808</b>	<b>1,4</b>	<b>29,3</b>	<b>1 879</b>	<b>96,2</b>	<b>27,3</b>
darunter									
Hotels (ohne Hotels garnis)	15	15	- 6,3	1 172	- 2,9	37,5	1 232	95,1	33,9
Gasthöfe	11	11	-	192	- 3,0	10,3	198	97,0	11,0
<b>Sonneberg</b>									
<b>Hotels, Gasthöfe, Pensionen</b>	<b>38</b>	<b>33</b>	<b>- 8,3</b>	<b>951</b>	<b>- 5,0</b>	<b>30,0</b>	<b>1 043</b>	<b>91,2</b>	<b>24,4</b>
darunter									
Hotels (ohne Hotels garnis)	12	12	-	417	1,2	28,0	422	98,8	20,9
Gasthöfe	16	14	-	299	- 1,3	24,8	336	89,0	20,3
<b>Saalfeld-Rudolstadt</b>									
<b>Hotels, Gasthöfe, Pensionen</b>	<b>85</b>	<b>76</b>	<b>-</b>	<b>2 481</b>	<b>- 2,5</b>	<b>17,3</b>	<b>2 788</b>	<b>89,0</b>	<b>14,9</b>
darunter									
Hotels (ohne Hotels garnis)	39	34	- 2,9	1 469	- 5,7	17,1	1 708	86,0	15,0
Gasthöfe	35	32	-	720	0,8	17,2	777	92,7	14,5
<b>Saale-Holzland-Kreis</b>									
<b>Hotels, Gasthöfe, Pensionen</b>	<b>39</b>	<b>35</b>	<b>- 10,3</b>	<b>1 074</b>	<b>- 8,8</b>	<b>31,5</b>	<b>1 227</b>	<b>87,5</b>	<b>28,8</b>
darunter									
Hotels (ohne Hotels garnis)	15	12	- 20,0	611	- 14,5	44,4	716	85,3	39,2
Gasthöfe	18	17	- 5,6	320	- 0,9	16,9	352	90,9	16,9
<b>Saale-Orla-Kreis</b>									
<b>Hotels, Gasthöfe, Pensionen</b>	<b>51</b>	<b>44</b>	<b>- 4,3</b>	<b>1 474</b>	<b>0,1</b>	<b>27,9</b>	<b>1 601</b>	<b>92,1</b>	<b>21,9</b>
darunter									
Hotels (ohne Hotels garnis)	17	15	- 6,3	864	- 0,7	35,9	897	96,3	27,4
Gasthöfe	25	22	4,8	431	10,2	14,9	479	90,0	13,2
<b>Greiz</b>									
<b>Hotels, Gasthöfe, Pensionen</b>	<b>30</b>	<b>30</b>	<b>- 3,2</b>	<b>1 031</b>	<b>1,2</b>	<b>17,7</b>	<b>1 035</b>	<b>99,6</b>	<b>16,8</b>
darunter									
Hotels (ohne Hotels garnis)	7	7	- 12,5	581	1,8	17,6	581	100,0	17,2
Gasthöfe	17	17	-	279	-	14,9	281	99,3	11,9
<b>Altenburger Land</b>									
<b>Hotels, Gasthöfe, Pensionen</b>	<b>26</b>	<b>23</b>	<b>- 4,2</b>	<b>963</b>	<b>- 2,0</b>	<b>18,5</b>	<b>1 013</b>	<b>95,1</b>	<b>16,7</b>
darunter									
Hotels (ohne Hotels garnis)	12	10	-	747	-	17,6	773	96,6	15,8
Gasthöfe	6	6	- 14,3	116	- 14,7	21,4	120	96,7	19,2

1) Doppelbetten zählen als 2 Schlafgelegenheiten. - 2) ganz oder teilweise geöffnet

**16. Beherbergungsstätten, angebotene Gästebetten und Kapazitätsauslastung nach ausgewählten Gemeinden (ohne Camping)**

Landkreis Gemeinde	Februar 2013								Jan. - Feb. 2013
	Betriebe			in den Betrieben angebotene Betten/Schlafgelegenheiten <sup>1)</sup>					durch- schnittliche Auslastung
	insgesamt	darunter geöffnete <sup>2)</sup>		insgesamt	Veränderung gegenüber dem Vorjahres- monat	durch- schnittliche Auslastung	nachrichtlich		
		zusammen	Veränderung gegenüber dem Vorjahres- monat				maximales Angebot an Schlaf- gelegenheiten der letzten 13 Monate	Anteil der aktuell angebotenen Schlaf- gelegenheiten am Maximum	
Anzahl		%	Anzahl	%	Anzahl	%			
<b>Eichsfeld</b>									
Dingelstädt, Stadt	3	3	-	55	-	10,3	55	100,0	16,6
Heilbad Heiligenstadt, Stadt	11	10	-	823	-	80,8	874	94,2	70,1
Küllstedt	3	3	-	50	- 9,1	2,1	55	90,9	2,5
Schimberg	6	6	20,0	148	15,6	17,2	148	100,0	12,8
Leinefelde-Worbis, Stadt	11	11	-	378	- 0,8	22,1	382	99,0	18,5
Sonnenstein	4	3	-	95	-	24,1	105	90,5	24,2
<b>Nordhausen</b>									
Ellrich, Stadt	3	3	- 25,0	107	- 28,2	18,0	109	98,2	15,4
Neustadt/Harz	4	3	- 25,0	201	- 13,7	20,4	233	86,3	21,6
Nordhausen, Stadt	13	13	- 7,1	631	- 5,5	21,8	634	99,5	18,7
Harztor	7	7	16,7	438	6,8	12,7	438	100,0	10,5
<b>Wartburgkreis</b>									
Bad Salzungen, Stadt	11	9	- 10,0	839	- 1,2	67,4	875	95,9	61,6
Dermbach	3	3	-	54	-	14,2	54	100,0	12,6
Leimbach	3	3	-	50	-	10,9	50	100,0	7,4
Marksuhl	4	3	-	50	2,0	5,4	72	69,4	4,6
Ruhla, Stadt	10	7	- 12,5	163	- 7,9	22,5	263	62,0	21,8
Treffurt, Stadt	3	3	-	41	- 8,9	3,4	45	91,1	3,9
Weilar	3	3	-	61	- 12,9	5,1	70	87,1	3,8
Wutha-Farnroda	5	5	25,0	88	20,5	12,9	103	85,4	10,5
Hörselberg-Hainich	4	3	-	108	- 7,7	17,6	125	86,4	15,8
Bad Liebenstein, Stadt	14	13	- 7,1	1 330	- 1,2	71,3	1 353	98,3	65,6
<b>Unstrut-Hainich-Kreis</b>									
Bad Langensalza, Stadt	8	7	- 12,5	346	- 4,2	67,6	361	95,8	61,4
Mühlhausen/Thüringen, Stadt	18	17	-	907	-	22,4	953	95,2	19,2
<b>Kyffhäuserkreis</b>									
Bad Frankenhausen/Kyffh., Stadt	10	10	-	767	13,1	47,3	767	100,0	43,0
Sondershausen, Stadt	12	11	-	662	5,4	13,6	1 121	59,1	11,7
Kyffhäuserland	5	3	-	.	.	.	.	.	.
<b>Schmalkalden-Meiningen</b>									
Breitungen/Werra	4	4	-	91	- 9,9	17,5	101	90,1	19,2
Floh-Seligenthal	12	10	- 9,1	241	- 4,0	17,3	311	77,5	15,8
Meiningen, Stadt	15	15	-	479	3,0	22,5	479	100,0	23,6
Oberhof, Stadt	28	28	-	2 875	- 2,8	71,7	2 968	96,9	56,5
Oberschönau, Kurort	3	3	-	86	-	41,7	86	100,0	34,7
Schmalkalden, Kurort, Stadt	9	8	- 11,1	277	- 2,1	21,8	362	76,5	20,7
Steinbach-Hallenberg, Kurort, Stadt	5	5	-	101	- 1,0	20,6	106	95,3	22,6
Brotterode-Trusetal, Stadt	12	12	-	400	5,0	28,5	406	98,5	24,9
Zella-Mehlis, Stadt	10	9	-	268	4,3	42,4	303	88,4	34,8
Grabfeld	3	3	-	52	-	11,7	52	100,0	9,5
<b>Gotha</b>									
Friedrichroda, Stadt	23	21	-	2 136	- 0,4	50,0	2 291	93,2	40,9
Georgenthal/Thür. Wald	3	3	-	188	- 5,1	29,0	198	94,9	30,6
Gotha, Stadt	14	14	-	1 033	0,6	29,7	1 035	99,8	30,5
Luisenthal	4	4	-	270	0,4	50,1	270	100,0	43,6
Tabarz/Thür. Wald	12	12	-	953	-	52,0	958	99,5	47,2

1) Doppelbetten zählen als 2 Schlafgelegenheiten. - 2) ganz oder teilweise geöffnet

Noch: 16. Beherbergungsstätten, angebotene Gästebetten und Kapazitätsauslastung  
nach ausgewählten Gemeinden (ohne Camping)

Landkreis Gemeinde	Februar 2013								Jan. - Feb. 2013
	Betriebe			in den Betrieben angebotene Betten/Schlafgelegenheiten <sup>1)</sup>					durch- schnittliche Auslastung
	insgesamt	darunter geöffnete <sup>2)</sup>		insgesamt	Veränderung gegenüber dem Vorjahres- monat	durch- schnittliche Auslastung	nachrichtlich		
		zusammen	Veränderung gegenüber dem Vorjahres- monat				maximales Angebot an Schlaf- gelegenheiten der letzten 13 Monate	Anteil der aktuell angebotenen Schlaf- gelegenheiten am Maximum	
Anzahl		%	Anzahl	%		Anzahl	%		
Noch: Gotha									
Tambach-Dietharz/Thür. Wald, Stadt	6	6	- 25,0	311	- 14,1	11,1	311	100,0	11,0
Waltershausen, Stadt	5	4	-	96	- 2,0	11,4	117	82,1	11,4
Emsetal	5	3	-	82	-	27,1	142	57,7	19,3
Drei Gleichen	4	4	33,3	105	43,8	17,5	105	100,0	17,5
Nesse-Apfelstädt	4	4	-	297	-	27,3	297	100,0	29,2
Hörsel	3	3	50,0	99	16,5	5,5	99	100,0	4,2
<b>Sömmerda</b>									
Kölleda, Stadt	4	4	-	92	5,7	37,3	92	100,0	40,3
Sömmerda, Stadt	3	3	-	96	1,1	37,1	96	100,0	36,5
<b>Hildburghausen</b>									
Eisfeld, Stadt	4	4	- 20,0	79	- 28,8	27,4	79	100,0	20,9
Hildburghausen, Stadt	5	5	66,7	136	76,6	16,9	136	100,0	13,8
Sachsenbrunn	6	6	-	124	0,8	47,3	124	100,0	36,1
Schleusingen, Stadt	4	3	-	75	-	17,3	93	80,6	17,8
St.Kilian	6	5	-	329	21,9	5,0	362	90,9	5,7
Themar, Stadt	3	3	-	56	-	5,2	56	100,0	9,5
Masserberg	21	21	-	1 371	- 9,3	71,8	1 377	99,6	56,7
Römhild, Stadt	4	4	-	138	- 8,0	5,4	150	92,0	4,2
<b>Ilm-Kreis</b>									
Arnstadt, Stadt	11	11	-	583	- 1,2	23,1	594	98,1	25,6
Elgersburg	4	4	-	126	-	34,1	126	100,0	27,8
Frankenhain	3	3	-	97	- 1,0	12,1	114	85,1	14,6
Frauenwald	8	7	-	268	- 0,7	46,4	282	95,0	35,8
Gehlberg	3	3	-	121	- 3,2	46,4	121	100,0	36,3
Geraberg	3	3	-	106	3,9	26,7	106	100,0	19,7
Großbreitenbach, Stadt	5	5	-	119	3,5	31,5	119	100,0	23,9
Ilmenau, Stadt	17	16	- 5,9	1 048	- 0,1	25,5	1 091	96,1	24,8
Neustadt am Rennsteig	6	6	-	252	-	67,0	257	98,1	55,6
Plaue, Stadt	3	3	200,0	138	x	20,8	138	100,0	19,4
Schmiedefeld am Rennsteig	8	8	-	181	3,4	64,4	184	98,4	50,1
Stützerbach	3	3	-	50	-	18,8	50	100,0	16,8
Wipfratal	3	3	-	68	-	22,7	68	100,0	14,5
Ilmtal	5	5	-	172	2,4	16,4	175	98,3	22,0
<b>Weimarer Land</b>									
Apolda, Stadt	4	4	-	428	-	27,4	428	100,0	25,2
Bad Berka, Stadt	9	9	12,5	683	7,9	54,9	689	99,1	48,3
Bad Sulza, Stadt	15	15	7,1	1 072	4,9	55,8	1 075	99,7	47,5
Mönchenholzhausen	3	3	-	180	-	37,6	180	100,0	28,9
Nohra	3	3	-	166	-	14,8	166	100,0	19,2
<b>Sonneberg</b>									
Lauscha, Stadt	6	5	-	112	-	40,7	126	88,9	29,2
Neuhaus am Rennweg, Stadt	14	14	16,7	526	8,2	45,1	542	97,0	38,5
Neuhaus-Schierschnitz	3	3	-	115	-	58,2	115	100,0	53,1
Schalkau, Stadt	5	4	- 20,0	107	- 16,4	22,0	167	64,1	14,7
Sonneberg, Stadt	11	8	- 20,0	293	- 9,3	22,5	401	73,1	20,0

1) Doppelbetten zählen als 2 Schlafgelegenheiten. - 2) ganz oder teilweise geöffnet

Noch: 16. Beherbergungsstätten, angebotene Gästebetten und Kapazitätsauslastung  
nach ausgewählten Gemeinden (ohne Camping)

Landkreis Gemeinde	Februar 2013								Jan. - Feb. 2013
	Betriebe			in den Betrieben angebotene Betten/Schlafgelegenheiten <sup>1)</sup>					durch- schnittliche Auslastung
	insgesamt	darunter geöffnete <sup>2)</sup>		insgesamt	Veränderung gegenüber dem Vorjahres- monat	durch- schnittliche Auslastung	nachrichtlich		
		zusammen	Veränderung gegenüber dem Vorjahres- monat				maximales Angebot an Schlaf- gelegenheiten der letzten 13 Monate	Anteil der aktuell angebotenen Schlaf- gelegenheiten am Maximum	
Anzahl		%	Anzahl	%	Anzahl	%			
Noch: Sonneberg									
Steinach, Stadt	5	5	-	240	0,8	39,2	240	100,0	33,2
Frankenblick	5	4	- 20,0	81	- 63,0	19,4	219	37,0	14,2
<b>Saalfeld-Rudolstadt</b>									
Bad Blankenburg, Stadt	6	5	- 16,7	416	- 13,3	38,1	482	86,3	30,8
Cursdorf	5	5	-	202	10,4	22,2	202	100,0	15,2
Meura	4	4	.	.	.	.	.	.	.
Oberweißbach/Thür. Wald, Stadt	3	3	-	81	-	21,3	81	100,0	14,9
Rudolstadt, Stadt	8	8	-	410	-	28,1	410	100,0	21,7
Saalfeld/Saale, Stadt	16	16	6,7	798	5,6	32,0	798	100,0	28,9
Schwarzburg	4	3	- 25,0	182	- 24,2	3,6	310	58,7	6,0
Sitzendorf	4	4	-	56	3,7	1,8	56	100,0	2,5
Leutenberg, Stadt	6	5	25,0	151	10,2	5,9	182	83,0	5,2
Saalfelder Höhe	9	8	-	477	6,7	10,5	579	82,4	8,6
Uhlstädt-Kirchhasel	8	7	-	262	1,9	27,2	290	90,3	22,8
Unterwellenborn	5	4	-	102	- 23,3	14,6	147	69,4	11,1
Königsee-Rottenbach, Stadt	5	3	-	73	10,6	28,0	297	24,6	31,7
<b>Saale-Holzland-Kreis</b>									
Bad Klosterlausnitz	10	10	-	713	- 2,2	80,3	729	97,8	75,7
Eisenberg, Stadt	5	5	-	210	-	9,5	211	99,5	7,1
Kahla, Stadt	3	3	-	62	-	12,3	62	100,0	12,4
Stadtroda, Stadt	4	4	-	76	- 1,3	21,6	77	98,7	20,6
<b>Saale-Orla-Kreis</b>									
Bad Lobenstein, Stadt	9	9	12,5	424	7,1	55,2	424	100,0	47,3
Neustadt an der Orla, Stadt	8	6	-	174	1,2	19,6	214	81,3	16,9
Schleiz, Stadt	3	3	-	51	-	39,6	51	100,0	33,0
Triptis, Stadt	4	4	-	128	-	22,3	128	100,0	21,5
Ziegenrück, Stadt	5	3	-	146	15,0	22,3	196	74,5	16,4
Wurzbach, Stadt	3	3	-	334	0,6	53,7	334	100,0	38,8
Saalburg-Ebersdorf, Stadt	9	6	- 14,3	160	- 3,0	17,5	390	41,0	12,5
<b>Greiz</b>									
Berga/Elster, Stadt	6	4	33,3	105	64,1	3,2	242	43,4	6,5
Greiz, Stadt	7	6	- 25,0	151	- 24,5	18,0	185	81,6	19,8
Weida, Stadt	3	3	50,0	70	118,8	9,0	70	100,0	9,3
Zeulenroda-Triebes, Stadt	8	8	- 11,1	527	1,5	20,4	624	84,5	19,7
Mohlsdorf-Teichwolframsdorf	3	3	-	91	-	45,6	91	100,0	37,2
<b>Altenburger Land</b>									
Altenburg, Stadt	9	9	-	661	-	18,0	661	100,0	15,6
Meuselwitz, Stadt	4	3	- 25,0	46	- 28,1	14,1	60	76,7	11,1
Schmölln, Stadt	3	3	-	97	-	26,8	97	100,0	25,5

1) Doppelbetten zählen als 2 Schlafgelegenheiten. - 2) ganz oder teilweise geöffnet

**17. Beherbergungsstätten, angebotene Gästebetten und Kapazitätsauslastung  
in Städten des Vereins Städtetourismus in Thüringen e.V.**

Stadt	Februar 2013								Jan. - Feb. 2013
	Betriebe			in den Betrieben angebotene Betten/Schlafgelegenheiten <sup>1)</sup>					durch- schnittliche Auslastung
	insgesamt	darunter geöffnete <sup>2)</sup>		insgesamt	Veränderung gegenüber dem Vorjahres- monat	durch- schnittliche Auslastung	nachrichtlich		
		zusammen	Veränderung gegenüber dem Vorjahres- monat				maximales Angebot an Schlaf- gelegenheiten der letzten 13 Monate	Anteil der aktuell angebotenen Schlaf- gelegenheiten am Maximum	
Anzahl		%	Anzahl	%	Anzahl	%			
Altenburg	9	9	-	661	-	18,0	661	100,0	15,6
Apolda	4	4	-	428	-	27,4	428	100,0	25,2
Arnstadt	11	11	-	583	- 1,2	23,1	594	98,1	25,6
Eisenach	30	29	- 3,3	2 043	- 0,7	29,7	2 065	98,9	29,5
Erfurt	65	65	3,2	4 849	1,8	29,9	4 870	99,6	29,1
Gera	16	15	- 11,8	1 401	- 3,7	28,8	1 459	96,0	27,3
Gotha	14	14	-	1 033	0,6	29,7	1 035	99,8	30,5
Greiz	7	6	- 25,0	151	- 24,5	18,0	185	81,6	19,8
Ilmenau	17	16	- 5,9	1 048	- 0,1	25,5	1 091	96,1	24,8
Jena	27	26	13,0	1 861	21,6	34,0	1 913	97,3	30,6
Meiningen	15	15	-	479	3,0	22,5	479	100,0	23,6
Mühlhausen	18	17	-	907	-	22,4	953	95,2	19,2
Nordhausen	13	13	- 7,1	631	- 5,5	21,8	634	99,5	18,7
Rudolstadt	8	8	-	410	-	28,1	410	100,0	21,7
Saalfeld	16	16	6,7	798	5,6	32,0	798	100,0	28,9
Schmalkalden	9	8	- 11,1	277	- 2,1	21,8	362	76,5	20,7
Sondershausen	12	11	-	662	5,4	13,6	1 121	59,1	11,7
Suhl	22	20	-	1 665	-	48,8	1 718	96,9	42,1
Weimar	46	45	4,7	3 728	2,6	26,2	3 760	99,1	25,3
<b>Ausgewählte Städte zusammen</b>	<b>359</b>	<b>348</b>	<b>-</b>	<b>23 615</b>	<b>1,9</b>	<b>28,9</b>	<b>24 536</b>	<b>96,2</b>	<b>27,3</b>

1) Doppelbetten zählen als 2 Schlafgelegenheiten. - 2) ganz oder teilweise geöffnet

**18. Beherbergungsstätten der Hotellerie mit 25 und mehr Gästezimmern und deren Auslastung nach Betriebsarten**

Betriebsart	Februar 2013			Jan. - Feb. 2013	
	Betriebe mit 25 und mehr Gästezimmern insgesamt	darunter geöffnete Betriebe <sup>1)</sup>		durchschnittliche Auslastung der Gästezimmer <sup>2)</sup>	
		zusammen	Veränderung gegenüber dem Vorjahresmonat		
	Anzahl			%	
<b>Hotels, Gasthöfe, Pensionen</b>	<b>228</b>	<b>222</b>	-	<b>45,9</b>	<b>42,2</b>
Hotels (ohne Hotels garnis)	193	187	0,5	46,6	42,5
Hotels garnis	23	23	4,5	40,7	40,8
Gasthöfe	5	5	- 28,6	28,7	30,9
Pensionen	7	7	-	42,7	40,9

1) ganz oder teilweise geöffnet

2) rechnerischer Wert: (belegte Gästezimmertage/ angebotene Gästezimmertage) x 100 im Berichtsmonat bzw. Jahresteil

**19. Beherbergungsstätten der Hotellerie mit 25 und mehr Gästezimmern und deren Auslastung nach Kreisen**

Kreisfreie Stadt Landkreis Land	Februar 2013			Jan. - Feb. 2013	
	Betriebe mit 25 und mehr Gästezimmern insgesamt	darunter geöffnete Betriebe <sup>1)</sup>		durchschnittliche Auslastung der Gästezimmer <sup>2)</sup>	
		zusammen	Veränderung gegenüber dem Vorjahresmonat		
	Anzahl			%	
Stadt Erfurt	22	22	-	47,8	45,5
Stadt Gera	6	6	-	39,9	38,9
Stadt Jena	7	7	16,7	48,9	44,6
Stadt Suhl	5	5	-	61,0	55,1
Stadt Weimar	14	14	-	31,2	31,6
Stadt Eisenach	13	13	-	49,2	50,6
Eichsfeld	6	6	-	47,5	44,5
Nordhausen	11	10	- 9,1	29,9	27,3
Wartburgkreis	10	10	25,0	40,3	35,7
Unstrut-Hainich-Kreis	5	5	25,0	34,4	32,4
Kyffhäuserkreis	3	3	.	.	.
Schmalkalden-Meiningen	22	21	-	59,2	47,9
Gotha	22	21	- 4,5	53,2	47,5
Sömmerda	6	5	-	53,7	54,0
Hildburghausen	10	10	-	57,6	47,7
Ilm-Kreis	16	16	6,7	41,5	40,5
Weimarer Land	9	9	-	49,3	46,6
Sonneberg	2	2	.	.	.
Saalfeld-Rudolstadt	19	17	- 10,5	26,6	24,1
Saale-Holzland-Kreis	5	5	- 16,7	51,5	48,2
Saale-Orla-Kreis	5	5	-	48,7	38,5
Greiz	5	5	-	32,8	31,0
Altenburger Land	5	5	-	22,3	21,1
<b>Thüringen</b>	<b>228</b>	<b>222</b>	-	<b>45,9</b>	<b>42,2</b>

1) ganz oder teilweise geöffnet

2) rechnerischer Wert: (belegte Gästezimmertage/ angebotene Gästezimmertage) x 100 im Berichtsmonat bzw. Jahresteil

### Reisegebiete in Thüringen (ab 1. Januar 2013)

