



Statistischer Bericht



Einnahmen und Ausgaben der öffentlichen Kommunalhaushalte des Freistaates Sachsen nach Aufgabenbereichen

2009

L II 3 – j/09, Stand Oktober 2011

Zeichenerklärung

- Nichts vorhanden (genau Null)
- 0 weniger als die Hälfte von 1 in der letzten besetzten Stelle, jedoch mehr als nichts
- ... Angabe fällt später an
- / Zahlenwert nicht sicher genug
- . Zahlenwert unbekannt oder geheim zu halten
- x Tabellenfach gesperrt, weil Aussage nicht sinnvoll
- () Aussagewert ist eingeschränkt
- p vorläufige Zahl
- r berichtigte Zahl
- s geschätzte Zahl

Statistisches Landesamt des Freistaates Sachsen, den 27.09.2011

Korrekturblatt

Berichtigung zum Statistischen Bericht L II - 3 j/09 (Einnahmen und Ausgaben der öffentlichen Kommunalhaushalte des Freistaates Sachsen nach Aufgabenbereichen)

In dem Statistischen Bericht waren einige Korrekturen erforderlich.

Änderungen wurden vorgenommen im Tabellenteil und bei den Abbildungen.

Die Zahlenangaben zu den Baumaßnahmen und die darauf aufbauenden Summenpositionen wurden im gesamten Statistischen Bericht korrigiert.

Wir bitten um Entschuldigung und Beachtung der Korrektur.

Inhalt

	Seite
Vorbemerkungen	3
Definitionen/Erläuterungen	3

Abbildungen

Abb. 1	Personalausgaben und Ausgaben für Baumaßnahmen der Gemeinde/Gemeindeverbände des Freistaates Sachsen 2009 nach Einzelplänen	5
Abb. 2	Entwicklung der bereinigten Einnahmen und Ausgaben der Gemeinden/Gemeindeverbände des Freistaates Sachsen 1992 bis 2009	5
Abb. 3	Rangfolge der bereinigten Ausgaben der Gemeinden/Gemeindeverbände des Freistaates Sachsen 2009 nach ausgewählten Gliederungen	6

Tabellenteil

1. Einnahmen und Ausgaben

1.1	der Gemeinden/GV. des Freistaates Sachsen	7
1.1.1	der Kreisfreien Städte des Freistaates Sachsen	8
1.1.2	der kreisangehörigen Gemeinden des Freistaates Sachsen	9
1.1.3	der Landkreise des Freistaates Sachsen	10
1.1.4	der Verwaltungsverbände des Freistaates Sachsen	11
1.1.5	des Kommunalen Sozialverbandes des Freistaates Sachsen	12
1.2	der Zweckverbände mit kameralistischem Rechnungswesen des Freistaates Sachsen	13

2. Einnahmen und Ausgaben (in 1 000 €)

2.1	der öffentlichen Kommunalhaushalte des Freistaates Sachsen nach Größenklassen	14
2.2	der Gemeinden/GV. des Freistaates Sachsen nach Einzelplänen	16
2.2.1	der Kreisfreien Städte des Freistaates Sachsen nach Einzelplänen	18
2.2.2	der kreisangehörigen Gemeinden des Freistaates Sachsen nach Einzelplänen	20
2.2.2.1	der kreisangehörigen Gemeinden mit 50 000 bis unter 100 000 Einwohnern nach Einzelplänen	22
2.2.2.2	der kreisangehörigen Gemeinden mit 20 000 bis unter 50 000 Einwohnern nach Einzelplänen	24
2.2.2.3	der kreisangehörigen Gemeinden mit 10 000 bis unter 20 000 Einwohnern nach Einzelplänen	26
2.2.2.4	der kreisangehörigen Gemeinden mit 5 000 bis unter 10 000 Einwohnern nach Einzelplänen	28
2.2.2.5	der kreisangehörigen Gemeinden mit 3 000 bis unter 5 000 Einwohnern nach Einzelplänen	30
2.2.2.6	der kreisangehörigen Gemeinden mit 1 000 bis unter 3 000 Einwohnern nach Einzelplänen	32
2.2.2.7	der kreisangehörigen Gemeinden mit weniger als 1 000 Einwohnern nach Einzelplänen	34

	Seite	
2.2.3	der Landkreise des Freistaates Sachsen nach Einzelplänen	36
2.2.4	der Verwaltungsverbände des Freistaates Sachsen nach Einzelplänen	38
2.2.5	des Kommunalen Sozialverbandes des Freistaates Sachsen nach Einzelplänen	40
2.3	der Zweckverbände mit kameralistischem Rechnungswesen des Freistaates Sachsen nach Einzelplänen	42
2.4	der Gemeinden/GV. des Freistaates Sachsen nach Aufgabenbereichen	44
2.4.1	der Kreisfreien Städte des Freistaates Sachsen nach Aufgabenbereichen	62
2.4.2	der kreisangehörigen Gemeinden des Freistaates Sachsen nach Aufgabenbereichen	80
2.4.3	der Landkreise des Freistaates Sachsen nach Aufgabenbereichen	98
3. Einnahmen und Ausgaben (in € je Einwohner)		
3.1	der Gemeinden/GV. des Freistaates Sachsen nach Größenklassen	116
3.2	der Gemeinden/GV. des Freistaates Sachsen nach Einzelplänen	118
3.2.1	der Kreisfreien Städte des Freistaates Sachsen nach Einzelplänen	120
3.2.2	der kreisangehörigen Gemeinden des Freistaates Sachsen nach Einzelplänen	122
3.2.2.1	der kreisangehörigen Gemeinden mit 50 000 bis unter 100 000 Einwohnern nach Einzelplänen	124
3.2.2.2	der kreisangehörigen Gemeinden mit 20 000 bis unter 50 000 Einwohnern nach Einzelplänen	126
3.2.2.3	der kreisangehörigen Gemeinden mit 10 000 bis unter 20 000 Einwohnern nach Einzelplänen	128
3.2.2.4	der kreisangehörigen Gemeinden mit 5 000 bis unter 10 000 Einwohnern nach Einzelplänen	130
3.2.2.5	der kreisangehörigen Gemeinden mit 3 000 bis unter 5 000 Einwohnern nach Einzelplänen	132
3.2.2.6	der kreisangehörigen Gemeinden mit 1 000 bis unter 3 000 Einwohnern nach Einzelplänen	134
3.2.2.7	der kreisangehörigen Gemeinden mit weniger als 1 000 Einwohnern nach Einzelplänen	136
3.2.3	der Landkreise des Freistaates Sachsen nach Einzelplänen	138
3.2.4	des Kommunalen Sozialverbandes des Freistaates Sachsen nach Einzelplänen	140
3.3	der Gemeinden/GV. des Freistaates Sachsen nach Aufgabenbereichen	142
3.3.1	der Kreisfreien Städte des Freistaates Sachsen nach Aufgabenbereichen	160
3.3.2	der kreisangehörigen Gemeinden des Freistaates Sachsen nach Aufgabenbereichen	178
3.3.3	der Landkreise des Freistaates Sachsen nach Aufgabenbereichen	196
	Berechnungsvorschrift der Einnahmen und Ausgaben der öffentlichen Kommunalhaushalte	214

Vorbemerkungen

Die dargestellten Ergebnisse basieren auf der Jahresrechnungsstatistik der Gemeinden und Gemeindeverbände. Rechtsgrundlage dieser Statistik ist das Gesetz über die Statistiken der öffentlichen Finanzen und des Personals im öffentlichen Dienst (Finanz- und Personalstatistikgesetz - FPStatG) in der Fassung der Bekanntmachung vom 22. Februar 2006 (BGBl. I S. 438), zuletzt geändert durch Artikel 3 des Gesetzes vom 27. Mai 2010 (BGBl. I S. 671), in Verbindung mit dem Gesetz über die Statistik für Bundeszwecke (Bundesstatistikgesetz – BstatG) vom 22. Januar 1987 (BGBl. I S. 462,565), zuletzt geändert durch Artikel 3 des Gesetzes vom 7. September 2007 (BGBl. I S. 2246, 2249). Gemäß § 3 Abs. 2 Nr. 1 sowie § 3 Abs. 3 FPStatG sind jährlich von den Gemeinden, Gemeindeverbänden sowie den Zweckverbänden mit kameralistischem Rechnungswesen die Ist-Einnahmen und die Ist-Ausgaben auf der Grundlage der Gliederung nach Aufgabenbereichen und der Gruppierung nach Einnahme- und Ausgabearten zu melden. Berichtspflichtig sind demzufolge die Kreisfreien Städte, die kreisangehörigen Gemeinden, die Landkreise, die Verwaltungsverbände, der kommunale Sozialverband Sachsen sowie die Zweckverbände mit kameralistischem Rechnungswesen.

Im Zuge der Einführung des neuen doppischen Rechnungswesens für die Kommunen wenden bisher 13 Gemeinden/Gemeindeverbände das neue Rechnungswesen an. Für eine einheitliche Ergebnisdarstellung werden die doppischen in kameralistische Daten umgesetzt. Nur auf diese Art und Weise kann eine einheitliche Datenbasis für die Kommunen erzeugt werden. Bedingt durch die Unvereinbarkeit des doppischen und kameralistischen Rechnungswesens, gelingt es allerdings nur sehr eingeschränkt, doppische Gegebenheiten inhaltlich im kameralistischen System wiederzugeben. Mit steigender Anzahl doppisch buchender Kommunen werden sich Datenverzerrungen zunehmend verstärken.

Aufgrund des enormen Datenumfanges der Jahresrechnungsstatistik können nur ausgewählte Ergebnisse veröffentlicht werden. Die vorliegende Veröffentlichung enthält eine verdichtete Darstellung der Einnahmen und Ausgaben der Kreisfreien Städte, der Landkreise, der kreisangehörigen Gemeinden, der Verwaltungsverbände und des Kommunalen Sozialverbandes des Jahres 2009 nach Einzelplänen zum Gebietsstand 1. Januar 2010. Die Berechnungen je Einwohner wurden mit den Einwohnerzahlen vom 30. Juni 2009 vorgenommen.

Für den interessierten Nutzer besteht die Möglichkeit, weitere Informationen aus dieser Datenquelle zu erhalten.

Definitionen/Erläuterungen

Gemeindeverbände

sind öffentlich-rechtliche Gebietskörperschaften, die im Rahmen ihres gesetzlichen Aufgabenbereiches das Recht der Selbstverwaltung (Art. 28 II 2 GG) haben. Dazu gehören vor allem die Landkreise und Verwaltungsverbände, aber in Abhängigkeit vom Verwaltungsaufbau des Landes auch die Landschaftsverbände und Bezirksverbände.

Kreisgebiet

Summe der Daten des Landkreise, der kreisangehörigen Gemeinden und der Verwaltungsverbände.

Kommunaler Sozialverband Sachsen

ehemals Landeswohlfahrtsverband

Einnahmen/Ausgaben der laufenden Rechnung

Summe aller Einnahmen bzw. Ausgaben (ohne haushaltstechnische Verrechnungen), die im Rahmen des Verwaltungsvollzuges sowie des Betriebes von Einrichtungen und Anstalten meistens regelmäßig anfallen und nicht vermögenswirksam sind, bereinigt um Zahlungen von gleicher Ebene, d. h. zwischen Gemeinden und Gemeindeverbänden (siehe dazu finanzstatistische Bereinigung).

Einnahmen/Ausgaben der Kapitalrechnung

Summe aller Einnahmen bzw. Ausgaben (ohne haushaltstechnische Verrechnungen und besondere Finanzierungsvorgänge), die eine Vermögensänderung herbeiführen oder der Finanzierung von Investitionen anderer Träger dienen und keine besonderen Finanzierungsvorgänge darstellen, bereinigt um Zahlungen von gleicher Ebene, d. h. zwischen Gemeinden und Gemeindeverbänden (siehe dazu finanzstatistische Bereinigung).

Bereinigte Einnahmen/Ausgaben

Summe aller Einnahmen bzw. Ausgaben der laufenden Rechnung und der Kapitalrechnung.

Finanzierungssaldo

Saldo der bereinigten Einnahmen und Ausgaben.

Besondere Finanzierungsvorgänge

sind die den Gesamthaushalt einer Körperschaft ausgleichenden periodenübergreifenden Finanztransaktionen, z. B. Kreditaufnahmen bzw. Kredittilgungen am Kreditmarkt (außer bei Verwaltungen).

Finanzstatistische Bereinigung

Durch die Zahlungen zwischen den einzelnen öffentlichen Haushalten ergeben sich bei der Zusammenfassung der Ergebnisse mehrerer Körperschaften oder Körperschaftsgruppen zu einer Darstellungsebene Doppelzählungen. Die finanzstatistische Bereinigung dieser Doppelzählungen kann dabei nicht bei einzelnen Einnahme- oder Ausgabearten, sondern nur global erfolgen, indem die darin enthaltenen Zahlungen zwischen den einzelnen Körperschaften oder Körperschaftsgruppen – in Höhe der Zahlungseingänge – als Gesamtbetrag sowohl von der Einnahmesumme als auch von der Ausgabensumme abgesetzt werden.

Steuereinnahmen (netto)

In der Jahresrechnungsstatistik der öffentlichen Haushalte wird das Ist-Ergebnis der Steuereinnahmen der Gebietskörperschaften im jeweiligen Berichtsjahr **nach der Verteilung** der Gemeinschaftssteuern und der Gewerbesteuerumlage ausgewiesen. Die Gewerbesteuerumlage der Gemeinden/Gemeindeverbände an Bund und Land wird finanzstatistisch nicht den Ausgaben zugeordnet, sondern von den Einnahmen der Gemeinden aus der Gewerbesteuer abgesetzt.

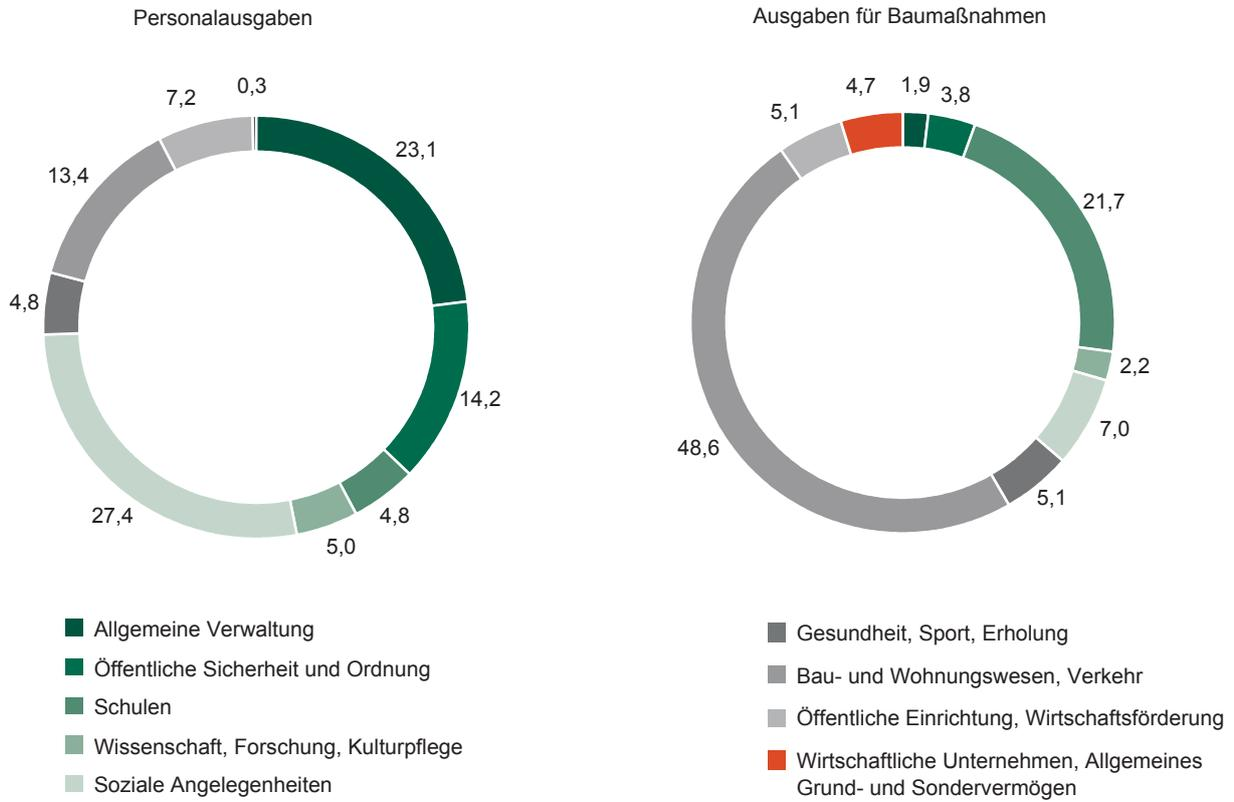
Gewerbesteuer (netto)

Gewerbesteuer (brutto) abzüglich Gewerbesteuerumlage

Einzelplan

Dieser beinhaltet die Zusammenfassung der jeweils zugehörigen Aufgabenbereiche entsprechend der Verwaltungsvorschrift „Gliederung und Gruppierung“ vom 8. Januar 2002 (Sächs. ABl. SDr. Nr. 4/2002, S. S165), zuletzt geändert am 26. November 2008 (SächsAbl. S. 1696).

Abb. 1 Personalausgaben und Ausgaben für Baumaßnahmen der Gemeinden/Gemeindeverbände des Freistaates Sachsen 2009 nach Einzelplänen¹⁾ in Prozent



1) ohne "Allgemeine Finanzwirtschaft", da Ausgaben = 0

Abb. 2 Entwicklung der bereinigten Einnahmen und Ausgaben der Gemeinde/ Gemeindeverbände des Freistaates Sachsen 1992 bis 2009

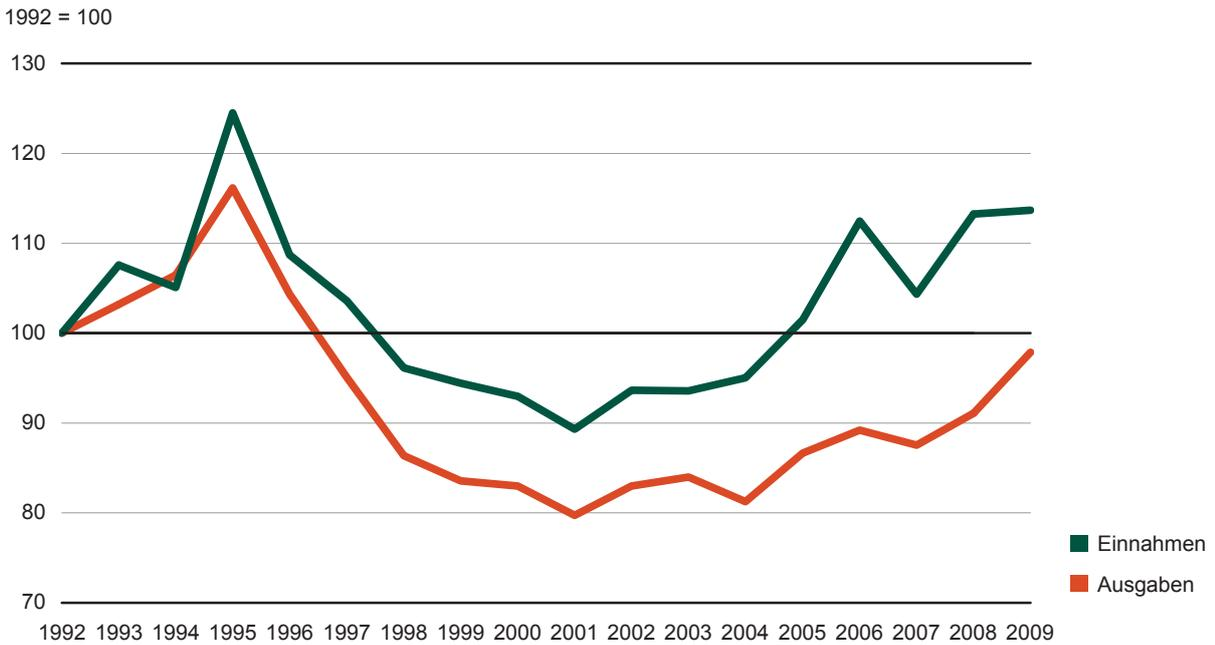
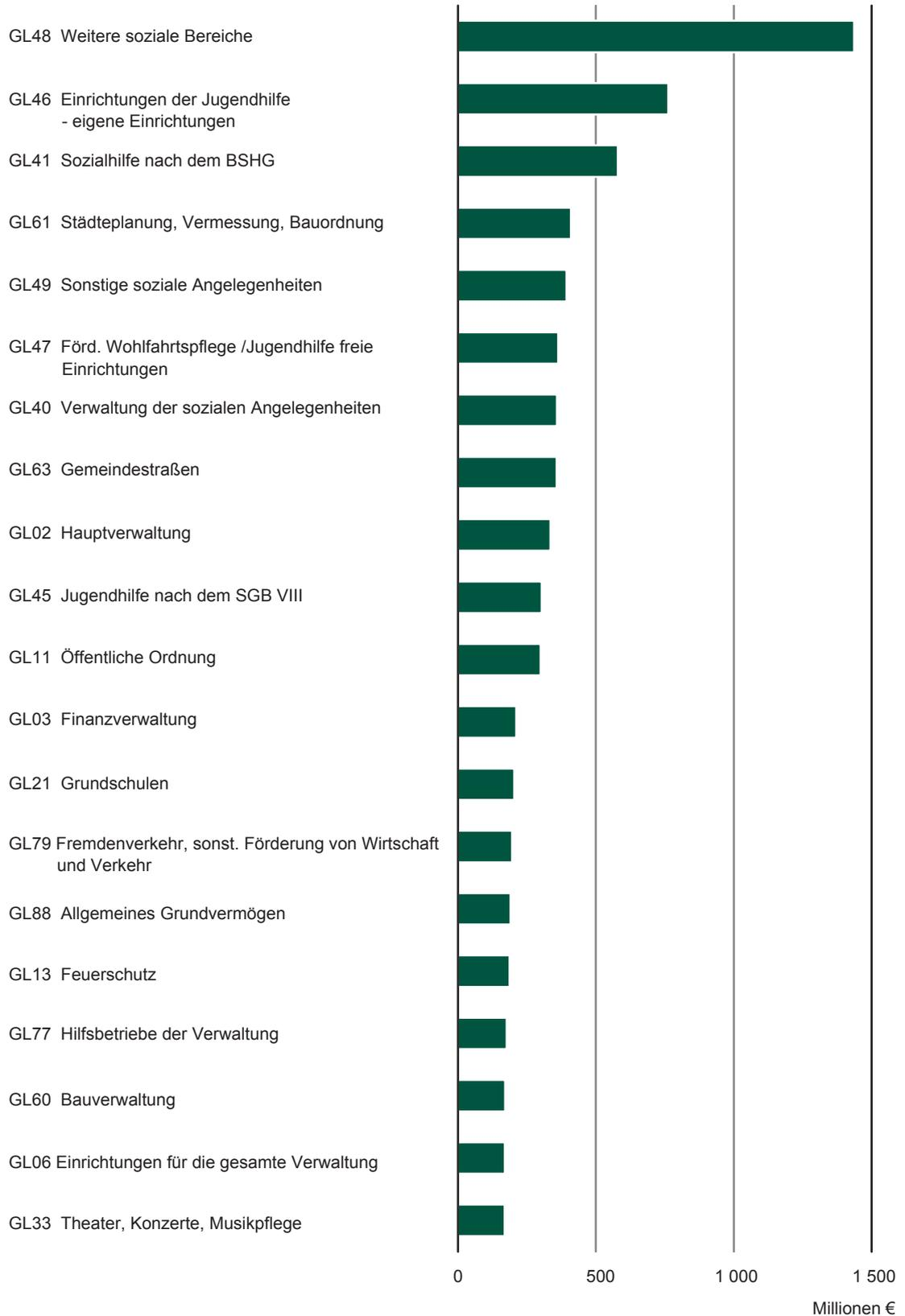


Abb. 3 Rangfolge der bereinigten Ausgaben der Gemeinden/Gemeindeverbände des Freistaates Sachsen 2009 nach ausgewählten Gliederungen



1.1 Einnahmen und Ausgaben der Gemeinden/GV. des Freistaates Sachsen

Lfd. Nr.	Art der Einnahmen/Ausgaben	2008	2009		Veränderung zum Vorjahr
		1 000 €	€/Einw.	%	
01	Bereinigte Einnahmen	9 519 349	9 554 193	2 287,12	0,4
	davon				
02	Einnahmen der laufenden Rechnung	8 078 297	8 237 722	1 971,98	2,0
	davon				
03	Steuern (netto)	2 479 244	2 210 425	529,14	-10,8
	darunter				
04	Gemeindeanteil an der Einkommensteuer	682 485	617 164	147,74	-9,6
05	Gemeindeanteil an der Umsatzsteuer	174 310	170 319	40,77	-2,3
06	Gewerbsteuer (netto)	1 167 615	965 645	231,16	-17,3
07	Grundsteuer A und B	436 183	439 677	105,25	0,8
08	Schlüsselzuweisungen vom Land	2 066 567	2 191 748	524,67	6,1
09	Bedarfs- und sonst. allgem. Zuweis. v. Land	734 672	901 584	215,82	22,7
10	Erstattungen und laufende Zuweis. v. Land	794 509	882 625	211,29	11,1
11	Erstattungen und laufende Zuweis. v. Bund	488 412	514 206	123,09	5,3
12	Gebühren, zweckgebundene Abgaben	516 872	535 427	128,17	3,6
13	sonstige Einnahmen	1 948 687	2 103 271	503,49	7,9
14	abzüglich: Zahlungen von gleicher Ebene	950 665	1 101 564	263,70	15,9
15	Einnahmen der Kapitalrechnung	1 441 052	1 316 471	315,14	-8,6
	davon				
16	Zuweisungen für Investitionen vom Land	1 166 120	1 110 018	265,72	-4,8
17	Kreditaufnahme bei Verwaltungen	209	26	0,01	-87,4
18	sonstige Einnahmen	291 719	228 331	54,66	-21,7
19	abzüglich: Zahlungen von gleicher Ebene	16 996	21 904	5,24	28,9
20	Bereinigte Ausgaben	8 581 734	9 243 409	2 212,72	7,7
	davon				
21	Ausgaben der laufenden Rechnung	7 078 504	7 574 731	1 813,27	7,0
	davon				
22	Personalausgaben	2 173 310	2 403 153	575,28	10,6
23	laufender Sachaufwand	1 417 224	1 510 808	361,66	6,6
24	soziale Leistungen	2 331 333	2 348 042	562,08	0,7
25	Zinsausgaben	178 844	150 461	36,02	-15,9
26	sonstige Ausgaben	1 928 457	2 263 831	541,92	17,4
27	abzüglich: Zahlungen von gleicher Ebene	950 665	1 101 564	263,70	15,9
28	Ausgaben der Kapitalrechnung	1 503 230	1 668 678	399,45	11,0
	davon				
29	Sachinvestitionen	1 272 253	1 438 274	344,30	13,0
	darunter				
30	Baumaßnahmen	1 064 504	1 218 673	291,73	14,5
31	Kredittilgungen bei Verwaltungen	2 075	1 014	0,24	-51,1
32	sonstige Ausgaben	245 897	251 294	60,16	2,2
33	abzüglich: Zahlungen von gleicher Ebene	16 996	21 904	5,24	28,9
34	Finanzierungssaldo	937 614	310 784	74,40	-66,9

1.1.1 Einnahmen und Ausgaben der Kreisfreien Städte des Freistaates Sachsen

Lfd. Nr.	Art der Einnahmen/Ausgaben	2008	2009		Veränderung zum Vorjahr
		1 000 €	€/Einw.	%	
01	Bereinigte Einnahmen	3 008 512	3 097 502	2 435,76	3,0
	davon				
02	Einnahmen der laufenden Rechnung	2 603 221	2 722 330	2 140,74	4,6
	davon				
03	Steuern (netto)	949 927	884 774	695,75	-6,9
	darunter				
04	Gemeindeanteil an der Einkommensteuer	242 160	216 473	170,23	-10,6
05	Gemeindeanteil an der Umsatzsteuer	73 485	71 612	56,31	-2,5
06	Gewerbsteuer (netto)	455 088	415 920	327,06	-8,6
07	Grundsteuer A und B	171 073	173 555	136,48	1,5
08	Schlüsselzuweisungen vom Land	746 934	824 383	648,26	10,4
09	Bedarfs- und sonst. allgem. Zuweis. v. Land	206 003	228 695	179,84	11,0
10	Erstattungen und laufende Zuweis. v. Land	218 158	275 070	216,30	26,1
11	Erstattungen und laufende Zuweis. v. Bund	16 039	17 843	14,03	11,2
12	Gebühren, zweckgebundene Abgaben	156 733	158 449	124,60	1,1
13	sonstige Einnahmen	315 244	338 550	266,22	7,4
14	abzüglich: Zahlungen von gleicher Ebene	5 817	5 434	4,27	-6,6
15	Einnahmen der Kapitalrechnung	405 291	375 172	295,02	-7,4
	davon				
16	Zuweisungen für Investitionen vom Land	304 213	307 621	241,90	1,1
17	Kreditaufnahme bei Verwaltungen	-	-	-	-
18	sonstige Einnahmen	101 274	67 573	53,14	-33,3
19	abzüglich: Zahlungen von gleicher Ebene	197	22	0,02	-88,8
20	Bereinigte Ausgaben	2 741 578	2 943 592	2 314,73	7,4
	davon				
21	Ausgaben der laufenden Rechnung	2 331 492	2 491 706	1 959,38	6,9
	davon				
22	Personalausgaben	705 632	757 516	595,68	7,4
23	laufender Sachaufwand	432 877	448 614	352,77	3,6
24	soziale Leistungen	582 736	593 983	467,09	1,9
25	Zinsausgaben	53 569	42 428	33,36	-20,8
26	sonstige Ausgaben	562 494	654 599	514,75	16,4
27	abzüglich: Zahlungen von gleicher Ebene	5 817	5 434	4,27	-6,6
28	Ausgaben der Kapitalrechnung	410 086	451 885	355,35	10,2
	davon				
29	Sachinvestitionen	324 044	368 139	289,49	13,6
	darunter				
30	Baumaßnahmen	274 587	312 922	246,07	14,0
31	Kredittilgungen bei Verwaltungen	331	-	-	-
32	sonstige Ausgaben	85 907	83 769	65,87	-2,5
33	abzüglich: Zahlungen von gleicher Ebene	197	22	0,02	-88,8
34	Finanzierungssaldo	266 934	153 910	121,03	-42,3

1.1.2 Einnahmen und Ausgaben der kreisangehörigen Gemeinden des Freistaates Sachsen

Lfd. Nr.	Art der Einnahmen/Ausgaben	2008	2009		Veränderung zum Vorjahr
		1 000 €	€/Einw.	%	
01	Bereinigte Einnahmen	4 107 381	3 880 118	1 335,34	-5,5
	davon				
02	Einnahmen der laufenden Rechnung	3 396 760	3 138 485	1 080,11	-7,6
	davon				
03	Steuern (netto)	1 529 317	1 325 651	456,22	-13,3
	darunter				
04	Gemeindeanteil an der Einkommensteuer	440 325	400 691	137,90	-9,0
05	Gemeindeanteil an der Umsatzsteuer	100 825	98 707	33,97	-2,1
06	Gewerbesteuer (netto)	712 527	549 726	189,19	-22,8
07	Grundsteuer A und B	265 110	266 122	91,59	0,4
08	Schlüsselzuweisungen vom Land	812 998	805 005	277,04	-1,0
09	Bedarfs- und sonst. allgem. Zuweis. v. Land	71 950	65 543	22,56	-8,9
10	Erstattungen und laufende Zuweis. v. Land	326 913	324 856	111,80	-0,6
11	Erstattungen und laufende Zuweis. v. Bund	6 060	7 618	2,62	25,7
12	Gebühren, zweckgebundene Abgaben	194 476	184 042	63,34	-5,4
13	sonstige Einnahmen	535 957	525 312	180,79	-2,0
14	abzüglich: Zahlungen von gleicher Ebene	80 909	99 543	34,26	23,0
15	Einnahmen der Kapitalrechnung	710 621	741 633	255,23	4,4
	davon				
16	Zuweisungen für Investitionen vom Land	555 106	621 183	213,78	11,9
17	Kreditaufnahme bei Verwaltungen	146	0	0	0
18	sonstige Einnahmen	166 634	134 058	46,14	-19,5
19	abzüglich: Zahlungen von gleicher Ebene	11 265	13 608	4,68	20,8
20	Bereinigte Ausgaben	3 609 576	3 767 087	1 296,44	4,4
	davon				
21	Ausgaben der laufenden Rechnung	2 750 801	2 796 809	962,52	1,7
	davon				
22	Personalausgaben	976 654	999 908	344,12	2,4
23	laufender Sachaufwand	649 558	666 743	229,46	2,6
24	soziale Leistungen	132 590	8 427	2,90	-93,6
25	Zinsausgaben	99 926	87 835	30,23	-12,1
26	sonstige Ausgaben	972 982	1 133 440	390,07	16,5
27	abzüglich: Zahlungen von gleicher Ebene	80 909	99 543	34,26	23,0
28	Ausgaben der Kapitalrechnung	858 775	970 277	333,92	13,0
	davon				
29	Sachinvestitionen	763 477	887 967	305,59	16,3
	darunter				
30	Baumaßnahmen	654 999	768 851	264,60	17,4
31	Kredittilgungen bei Verwaltungen	1 744	1 014	0,35	-41,9
32	sonstige Ausgaben	104 820	94 904	32,66	-9,5
33	abzüglich: Zahlungen von gleicher Ebene	11 265	13 608	4,68	20,8
34	Finanzierungssaldo	497 805	113 031	38,90	-77,3

1.1.3 Einnahmen und Ausgaben der Landkreise des Freistaates Sachsen

Lfd. Nr.	Art der Einnahmen/Ausgaben	2008	2009		Veränderung zum Vorjahr
		1 000 €	€/Einw.	%	
01	Bereinigte Einnahmen	2 323 569	2 496 435	859,15	7,4
	davon				
02	Einnahmen der laufenden Rechnung	1 998 432	2 296 768	790,43	14,9
	davon				
03	Steuern (netto)	-	-	-	-
	darunter				
04	Gemeindeanteil an der Einkommensteuer	-	-	-	-
05	Gemeindeanteil an der Umsatzsteuer	-	-	-	-
06	Gewerbesteuer (netto)	-	-	-	-
07	Grundsteuer A und B	-	-	-	-
08	Schlüsselzuweisungen vom Land	506 636	562 360	193,54	11,0
09	Bedarfs- und sonst. allgem. Zuweis. v. Land	456 719	607 346	209,02	33,0
10	Erstattungen und laufende Zuweis. v. Land	245 131	278 914	95,99	13,8
11	Erstattungen und laufende Zuweis. v. Bund	466 115	487 866	167,90	4,7
12	Gebühren, zweckgebundene Abgaben	165 324	192 413	66,22	16,4
13	sonstige Einnahmen	644 835	785 789	270,43	21,9
14	abzüglich: Zahlungen von gleicher Ebene	486 327	617 921	212,66	27,1
15	Einnahmen der Kapitalrechnung	325 137	199 667	68,72	-38,6
	davon				
16	Zuweisungen für Investitionen vom Land	306 801	181 214	62,36	-40,9
17	Kreditaufnahme bei Verwaltungen	63	26	0,01	-58,1
18	sonstige Einnahmen	23 774	26 660	9,17	12,1
19	abzüglich: Zahlungen von gleicher Ebene	5 500	8 234	2,83	49,7
20	Bereinigte Ausgaben	2 146 005	2 423 411	834,02	12,9
	davon				
21	Ausgaben der laufenden Rechnung	1 911 819	2 177 243	749,30	13,9
	davon				
22	Personalausgaben	471 795	618 594	212,89	31,1
23	laufender Sachaufwand	332 470	392 005	134,91	17,9
24	soziale Leistungen	1 240 632	1 339 678	461,05	8,0
25	Zinsausgaben	25 125	20 032	6,89	-20,3
26	sonstige Ausgaben	328 124	424 856	146,21	29,5
27	abzüglich: Zahlungen von gleicher Ebene	486 327	617 921	212,66	27,1
28	Ausgaben der Kapitalrechnung	234 187	246 168	84,72	5,1
	davon				
29	Sachinvestitionen	184 517	181 781	62,56	-1,5
	darunter				
30	Baumaßnahmen	134 916	136 886	47,11	1,5
31	Kredittilgungen bei Verwaltungen	-	-	-	-
32	sonstige Ausgaben	55 170	72 621	24,99	31,6
33	abzüglich: Zahlungen von gleicher Ebene	5 500	8 234	2,83	49,7
34	Finanzierungssaldo	177 564	73 024	25,13	-58,9

1.1.4 Einnahmen und Ausgaben der Verwaltungsverbände des Freistaates Sachsen

Lfd. Nr.	Art der Einnahmen/Ausgaben	2008	2009		Veränderung zum Vorjahr
		1 000 €	€/Einw.	%	
01	Bereinigte Einnahmen	436	473	9,42	8,6
	davon				
02	Einnahmen der laufenden Rechnung	433	473	9,42	9,2
	davon				
03	Steuern (netto)	-	-	-	-
	darunter				
04	Gemeindeanteil an der Einkommensteuer	-	-	-	-
05	Gemeindeanteil an der Umsatzsteuer	-	-	-	-
06	Gewerbesteuer (netto)	-	-	-	-
07	Grundsteuer A und B	-	-	-	-
08	Schlüsselzuweisungen vom Land	-	-	-	-
09	Bedarfs- und sonst. allgem. Zuweis. v. Land	-	-	-	-
10	Erstattungen und laufende Zuweis. v. Land	3	48	0,95	x
11	Erstattungen und laufende Zuweis. v. Bund	6	10	0,19	71,4
12	Gebühren, zweckgebundene Abgaben	216	226	4,49	4,3
13	sonstige Einnahmen	6 101	6 599	131,33	8,2
14	abzüglich: Zahlungen von gleicher Ebene	5 893	6 409	127,55	8,8
15	Einnahmen der Kapitalrechnung	3	0	0,00	-95,7
	davon				
16	Zuweisungen für Investitionen vom Land	-	-	-	-
17	Kreditaufnahme bei Verwaltungen	-	-	-	-
18	sonstige Einnahmen	36	41	0,81	12,5
19	abzüglich: Zahlungen von gleicher Ebene	33	40	0,80	21,7
20	Bereinigte Ausgaben	472	332	6,62	-29,6
	davon				
21	Ausgaben der laufenden Rechnung	417	320	6,36	-23,4
	davon				
22	Personalausgaben	5 388	5 726	113,96	6,3
23	laufender Sachaufwand	864	913	18,17	5,7
24	soziale Leistungen	2	8	0,16	x
25	Zinsausgaben	6	4	0,08	-28,1
26	sonstige Ausgaben	50	77	1,53	54,6
27	abzüglich: Zahlungen von gleicher Ebene	5 893	6 409	127,55	8,8
28	Ausgaben der Kapitalrechnung	55	13	0,26	-76,6
	davon				
29	Sachinvestitionen	88	53	1,06	-39,7
	darunter				
30	Baumaßnahmen	2	14	0,27	x
31	Kredittilgungen bei Verwaltungen	-	-	-	-
32	sonstige Ausgaben	-	-	-	-
33	abzüglich: Zahlungen von gleicher Ebene	33	40	0,80	21,7
34	Finanzierungssaldo	-36	141	2,81	x

1.1.5 Einnahmen und Ausgaben des Kommunalen Sozialverbandes des Freistaates Sachsen

Lfd. Nr.	Art der Einnahmen/Ausgaben	2008	2009		Veränderung zum Vorjahr
		1 000 €	€/Einw.	%	
01	Bereinigte Einnahmen	79 451	79 665	19,07	0,3
	davon				
02	Einnahmen der laufenden Rechnung	79 451	79 665	19,07	0,3
	davon				
03	Steuern (netto)	-	-	-	-
	darunter				
04	Gemeindeanteil an der Einkommensteuer	-	-	-	-
05	Gemeindeanteil an der Umsatzsteuer	-	-	-	-
06	Gewerbsteuer (netto)	-	-	-	-
07	Grundsteuer A und B	-	-	-	-
08	Schlüsselzuweisungen vom Land	-	-	-	-
09	Bedarfs- und sonst. allgem. Zuweis. v. Land	-	-	-	-
10	Erstattungen und laufende Zuweis. v. Land	4 304	3 737	0,89	-13,2
11	Erstattungen und laufende Zuweis. v. Bund	192	869	0,21	x
12	Gebühren, zweckgebundene Abgaben	122	296	0,07	x
13	sonstige Einnahmen	446 551	447 022	107,01	0,1
14	abzüglich: Zahlungen von gleicher Ebene	371 719	372 258	89,11	0,1
15	Einnahmen der Kapitalrechnung	-	-	-	-
	davon				
16	Zuweisungen für Investitionen vom Land	-	-	-	-
17	Kreditaufnahme bei Verwaltungen	-	-	-	-
18	sonstige Einnahmen	-	-	-	-
19	abzüglich: Zahlungen von gleicher Ebene	-	-	-	-
20	Bereinigte Ausgaben	84 103	108 987	26,09	29,6
	davon				
21	Ausgaben der laufenden Rechnung	83 976	108 653	26,01	29,4
	davon				
22	Personalausgaben	13 841	21 410	5,13	54,7
23	laufender Sachaufwand	1 455	2 533	0,61	74,0
24	soziale Leistungen	375 373	405 946	97,18	8,1
25	Zinsausgaben	217	164	0,04	-24,7
26	sonstige Ausgaben	64 807	50 859	12,17	-21,5
27	abzüglich: Zahlungen von gleicher Ebene	371 719	372 258	89,11	0,1
28	Ausgaben der Kapitalrechnung	127	334	0,08	162,9
	davon				
29	Sachinvestitionen	127	334	0,08	162,9
	darunter				
30	Baumaßnahmen	-	-	-	-
31	Kredittilgungen bei Verwaltungen	-	-	-	-
32	sonstige Ausgaben	-	-	-	-
33	abzüglich: Zahlungen von gleicher Ebene	-	-	-	-
34	Finanzierungssaldo	-4 652	-29 322	-7,02	x

1.2 Einnahmen und Ausgaben der Zweckverbände mit kameralistischem Rechnungswesen des Freistaates Sachsen

Lfd. Nr.	Art der Einnahmen/Ausgaben	2008	2009		Veränderung zum Vorjahr
		1 000 €	€/Einw.	%	
01	Bereinigte Einnahmen	501 762	379 415	-	-24,4
	davon				
02	Einnahmen der laufenden Rechnung	444 746	319 804	-	-28,1
	davon				
03	Steuern (netto)	-	-	-	-
	darunter				
04	Gemeindeanteil an der Einkommensteuer	-	-	-	-
05	Gemeindeanteil an der Umsatzsteuer	-	-	-	-
06	Gewerbsteuer (netto)	-	-	-	-
07	Grundsteuer A und B	-	-	-	-
08	Schlüsselzuweisungen vom Land	-	-	-	-
09	Bedarfs- und sonst. allgem. Zuweis. v. Land	-	-	-	-
10	Erstattungen und laufende Zuweis. v. Land	287 353	179 113	-	-37,7
11	Erstattungen und laufende Zuweis. v. Bund	44 073	45 043	-	2,2
12	Gebühren, zweckgebundene Abgaben	69 382	60 743	-	-12,5
13	sonstige Einnahmen	223 596	203 086	-	-9,2
14	abzüglich: Zahlungen von gleicher Ebene	179 658	168 182	-	-6,4
15	Einnahmen der Kapitalrechnung	57 017	59 612	-	4,6
	davon				
16	Zuweisungen für Investitionen vom Land	33 502	32 219	-	-3,8
17	Kreditaufnahme bei Verwaltungen	-	3 030	-	-
18	sonstige Einnahmen	27 872	33 002	-	18,4
19	abzüglich: Zahlungen von gleicher Ebene	4 357	8 639	-	98,3
20	Bereinigte Ausgaben	483 997	485 416	-	0,3
	davon				
21	Ausgaben der laufenden Rechnung	404 896	421 039	-	4,0
	davon				
22	Personalausgaben	25 778	24 572	-	-4,7
23	laufender Sachaufwand	167 254	186 553	-	11,5
24	soziale Leistungen	36	22	-	-40,7
25	Zinsausgaben	12 868	11 277	-	-12,4
26	sonstige Ausgaben	378 618	366 798	-	-3,1
27	abzüglich: Zahlungen von gleicher Ebene	179 658	168 182	-	-6,4
28	Ausgaben der Kapitalrechnung	79 100	64 377	-	-18,6
	davon				
29	Sachinvestitionen	61 305	52 253	-	-14,8
	darunter				
30	Baumaßnahmen	55 833	49 914	-	-10,6
31	Kredittilgungen bei Verwaltungen	243	3 270	-	x
32	sonstige Ausgaben	21 910	17 493	-	-20,2
33	abzüglich: Zahlungen von gleicher Ebene	4 357	8 639	-	98,3
34	Finanzierungssaldo	17 766	-106 000	-	x

2.1 Einnahmen und Ausgaben der öffentlichen Kommunalhaushalte des Freistaates Sachsen nach Größenklassen (in 1 000 €)

Lfd. Nr.	Art der Einnahmen/Ausgaben	Gemeinden und Gemeinde- verbände	Davon			
			Kreisfreie Städte	kreisange- hörige Gemeinden	50 000 - 100 000	20 000 - 50 000
01	Bereinigte Einnahmen	9 554 193	3 097 502	3 880 118	353 434	872 345
	davon					
02	Einnahmen der laufenden Rechnung	8 237 722	2 722 330	3 138 485	283 111	708 090
	davon					
03	Steuern (netto)	2 210 425	884 774	1 325 651	107 284	301 699
	darunter					
04	Gemeindeanteil an der Einkommensteuer	617 164	216 473	400 691	32 272	87 261
05	Gemeindeanteil an der Umsatzsteuer	170 319	71 612	98 707	11 483	23 803
06	Gewerbesteuer (netto)	965 645	415 920	549 726	38 043	135 170
07	Grundsteuer A und B	439 677	173 555	266 122	24 170	53 171
08	Schlüsselzuweisungen vom Land	2 191 748	824 383	805 005	92 230	199 440
09	Bedarfs- und sonst. allgem. Zuweis. v. Land	901 584	228 695	65 543	9 078	16 942
10	Erstattungen und laufende Zuweis. v. Land	882 625	275 070	324 856	13 972	67 471
11	Erstattungen und laufende Zuweis. v. Bund	514 206	17 843	7 618	509	1 226
12	Gebühren, zweckgebundene Abgaben	535 427	158 449	184 042	18 964	42 055
13	sonstige Einnahmen	2 103 271	338 550	525 312	61 910	96 598
14	abzüglich: Zahlungen von gleicher Ebene	1 101 564	5 434	99 543	20 837	17 341
15	Einnahmen der Kapitalrechnung	1 316 471	375 172	741 633	70 323	164 255
	davon					
16	Zuweisungen für Investitionen vom Land	1 110 018	307 621	621 183	51 016	128 090
17	Kreditaufnahme bei Verwaltungen	26	-	-	-	-
18	sonstige Einnahmen	228 331	67 573	134 058	19 960	39 295
19	abzüglich: Zahlungen von gleicher Ebene	21 904	22	13 608	654	3 131
20	Bereinigte Ausgaben	9 243 409	2 943 592	3 767 087	346 951	831 452
	davon					
21	Ausgaben der laufenden Rechnung	7 574 731	2 491 706	2 796 809	274 072	627 889
	davon					
22	Personalausgaben	2 403 153	757 516	999 908	103 558	213 684
23	laufender Sachaufwand	1 510 808	448 614	666 743	57 030	139 104
24	soziale Leistungen	2 348 042	593 983	8 427	2 324	1 661
25	Zinsausgaben	150 461	42 428	87 835	8 065	18 860
26	sonstige Ausgaben	2 263 831	654 599	1 133 440	123 933	271 921
27	abzüglich: Zahlungen von gleicher Ebene	1 101 564	5 434	99 543	20 837	17 341
28	Ausgaben der Kapitalrechnung	1 668 678	451 885	970 277	72 879	203 563
	davon					
29	Sachinvestitionen	1 438 274	368 139	887 967	58 621	169 213
	darunter					
30	Baumaßnahmen	1 218 673	312 922	768 851	47 056	141 342
31	Kredittilgungen bei Verwaltungen	1 014	-	1 014	-	-
32	sonstige Ausgaben	251 294	83 769	94 904	14 912	37 480
33	abzüglich: Zahlungen von gleicher Ebene	21 904	22	13 608	654	3 131
34	Finanzierungssaldo	310 784	153 910	113 031	6 483	40 893

Davon									Zweck- verbände	Lfd. Nr.
davon mit ... bis unter ... Einwohnern					Landkreise	Verwaltungs- verbände	kommunaler Sozial- verband			
10 000 - 20 000	5 000 - 10 000	3 000 - 5 000	1 000 - 3 000	unter 1 000						
820 247	825 233	544 558	455 336	8 965	2 496 435	473	79 665	379 415	01	
653 910	671 017	443 418	371 582	7 357	2 296 768	473	79 665	319 804	02	
293 712	300 175	170 416	149 984	2 380	-	-	-	-	03	
83 887	88 618	58 473	49 348	832	-	-	-	-	04	
22 853	19 171	11 743	9 501	152	-	-	-	-	05	
129 619	133 053	58 432	54 790	619	-	-	-	-	06	
54 954	57 617	40 570	34 918	723	-	-	-	-	07	
161 221	156 279	112 921	81 340	1 575	562 360	-	-	-	08	
13 481	10 261	10 728	4 957	96	607 346	-	-	-	09	
66 517	71 184	56 051	48 658	1 003	278 914	48	3 737	179 113	10	
1 243	1 784	1 442	1 392	23	487 866	10	869	45 043	11	
32 878	39 200	27 331	23 168	445	192 413	226	296	60 743	12	
98 013	112 245	78 891	75 632	2 024	785 789	6 599	447 022	203 086	13	
13 154	20 110	14 362	13 549	189	617 921	6 409	372 258	168 182	14	
166 336	154 217	101 140	83 755	1 608	199 667	0	-	59 612	15	
147 932	132 528	86 488	73 575	1 554	181 214	-	-	32 219	16	
-	-	-	-	-	26	-	-	3 030	17	
21 147	23 631	18 241	11 729	54	26 660	41	-	33 002	18	
2 742	1 943	3 588	1 549	-	8 234	40	-	8 639	19	
780 353	818 966	525 424	455 532	8 409	2 423 411	332	108 987	486 219	20	
572 106	587 188	396 185	332 994	6 376	2 177 243	320	108 653	421 039	21	
192 308	217 098	159 018	112 594	1 649	618 594	5 726	21 410	24 572	22	
140 816	143 474	99 190	85 338	1 792	392 005	913	2 533	186 553	23	
770	1 452	1 142	1 056	22	1 339 678	8	405 946	22	24	
18 864	20 773	12 124	8 980	168	20 032	4	164	11 277	25	
232 502	224 502	139 074	138 575	2 934	424 856	77	50 859	366 798	26	
13 154	20 110	14 362	13 549	189	617 921	6 409	372 258	168 182	27	
208 247	231 778	129 239	122 538	2 033	246 168	13	334	65 180	28	
195 504	217 826	127 877	117 032	1 894	181 781	53	334	53 057	29	
172 549	190 803	112 231	103 103	1 767	136 886	14	-	50 717	30	
34	-	-	980	-	-	-	-	3 270	31	
15 451	15 896	4 950	6 075	140	72 621	-	-	17 493	32	
2 742	1 943	3 588	1 549	-	8 234	40	-	8 639	33	
39 893	6 268	19 134	-195	555	73 024	141	-29 322	-106 804	34	

2.2 Einnahmen und Ausgaben der Gemeinden/GV. des Freistaates Sachsen nach Einzelplänen (in 1 000 €)

Lfd. Nr.	Art der Einnahmen/Ausgaben	Einzelplan			
		0 bis 9	0	1	2
		Gesamt- haushalt	Allgemeine Verwaltung	Öffentliche Sicherheit und Ordnung	Schulen
01	Bereinigte Einnahmen	9 554 193	143 171	183 139	205 378
	davon				
02	Einnahmen der laufenden Rechnung	8 237 722	129 730	134 217	65 961
	davon				
03	Steuern (netto)	2 210 425	-	-	-
	darunter				
04	Gemeindeanteil an der Einkommensteuer	617 164	-	-	-
05	Gemeindeanteil an der Umsatzsteuer	170 319	-	-	-
06	Gewerbesteuer (netto)	965 645	-	-	-
07	Grundsteuer A und B	439 677	-	-	-
08	Schlüsselzuweisungen vom Land	2 191 748	-	-	-
09	Bedarfs- und sonst. allgem. Zuweis. v. Land	901 584	-	-	-
10	Erstattungen und laufende Zuweis. v. Land	882 625	8 120	2 308	23 833
11	Erstattungen und laufende Zuweis. v. Bund	514 206	2 871	528	785
12	Gebühren, zweckgebundene Abgaben	535 427	17 763	76 849	4 346
13	sonstige Einnahmen	2 103 271	127 749	59 788	39 925
14	abzüglich: Zahlungen von gleicher Ebene	1 101 564	26 774	5 256	2 928
15	Einnahmen der Kapitalrechnung	1 316 471	13 442	48 923	139 417
	davon				
16	Zuweisungen für Investitionen vom Land	1 110 018	4 776	46 688	124 937
17	Kreditaufnahme bei Verwaltungen	26	-	-	-
18	sonstige Einnahmen	228 331	9 460	3 862	17 736
19	abzüglich: Zahlungen von gleicher Ebene	21 904	794	1 627	3 256
20	Bereinigte Ausgaben	9 243 409	879 493	502 173	739 359
	davon				
21	Ausgaben der laufenden Rechnung	7 574 731	812 095	424 213	447 036
	davon				
22	Personalausgaben	2 403 153	555 866	340 257	115 349
23	laufender Sachaufwand	1 510 808	248 919	80 846	322 656
24	soziale Leistungen	2 348 042	-	-	-
25	Zinsausgaben	150 461	-	-	-
26	sonstige Ausgaben	2 263 831	34 084	8 367	11 959
27	abzüglich: Zahlungen von gleicher Ebene	1 101 564	26 774	5 256	2 928
28	Ausgaben der Kapitalrechnung	1 668 678	67 398	77 960	292 322
	davon				
29	Sachinvestitionen	1 438 274	65 826	77 304	290 230
	darunter				
30	Baumaßnahmen	1 218 673	22 773	45 808	264 477
31	Kredittilgungen bei Verwaltungen	1 014	-	-	-
32	sonstige Ausgaben	251 294	2 367	2 283	5 348
33	abzüglich: Zahlungen von gleicher Ebene	21 904	794	1 627	3 256
34	Finanzierungssaldo	310 784	-736 322	-319 034	-533 981

Einzelplan							Lfd. Nr.
3	4	5	6	7	8	9	
Wissen- schaft, Forschung, Kulturpflege	Soziale Sicherung	Gesundheit, Sport, Erholung	Bau- und Wohnungs- wesen, Verkehr	Öffentliche Einrichtungen, Wirtschafts- förderung	Wirtschaftliche Unternehmen, allgem. Grund-/ Sondervermögen	Allgemeine Finanz- wirtschaft	
113 161	1 544 603	162 115	636 504	309 953	468 129	5 788 041	01
98 600	1 457 034	126 644	217 090	262 950	340 898	5 404 599	02
-	-	-	-	-	-	2 210 425	03
-	-	-	-	-	-	617 164	04
-	-	-	-	-	-	170 319	05
-	-	-	-	-	-	965 645	06
-	-	-	-	-	-	439 677	07
-	-	-	-	-	-	2 191 748	08
-	-	-	-	-	-	901 584	09
51 303	628 529	9 470	115 705	42 269	1 089	-	10
1 204	486 836	976	18 423	2 474	109	-	11
18 397	83 141	90 476	62 019	174 456	7 978	-	12
31 055	331 579	27 273	23 640	48 900	333 287	1 080 074	13
3 360	73 052	1 552	2 696	5 149	1 565	979 232	14
14 561	87 569	35 471	419 414	47 003	127 230	383 442	15
10 441	75 191	31 368	383 890	26 798	24 378	381 550	16
-	-	-	-	-	-	26	17
5 739	18 847	4 464	41 240	21 124	103 191	2 667	18
1 619	6 469	361	5 717	920	339	802	19
452 726	4 242 805	434 205	1 261 908	630 173	281 045	-180 478	20
402 425	4 075 701	337 842	603 710	528 573	126 165	-183 029	21
119 086	657 552	115 406	320 835	172 173	6 630	-	22
66 714	114 582	153 006	249 094	184 801	84 009	6 181	23
-	2 348 042	-	-	-	-	-	24
-	-	-	-	-	-	150 461	25
219 985	1 028 577	70 982	36 477	176 749	37 092	639 560	26
3 360	73 052	1 552	2 696	5 149	1 565	979 232	27
50 301	167 104	96 363	658 198	101 600	154 880	2 551	28
33 661	92 720	74 387	613 606	81 927	108 613	-	29
26 397	85 493	61 969	592 084	62 168	57 503	-	30
-	-	-	-	-	-	1 014	31
18 258	80 853	22 337	50 308	20 592	46 607	2 340	32
1 619	6 469	361	5 717	920	339	802	33
-339 565	-2 698 202	-272 090	-625 404	-320 220	187 084	5 968 519	34

2.2.1 Einnahmen und Ausgaben der Kreisfreien Städte des Freistaates Sachsen nach Einzelplänen (in 1 000 €)

Lfd. Nr.	Art der Einnahmen/Ausgaben	Einzelplan			
		0 bis 9	0	1	2
		Gesamt- haushalt	Allgemeine Verwaltung	Öffentliche Sicherheit und Ordnung	Schulen
01	Bereinigte Einnahmen	3 097 502	48 655	64 688	43 740
	davon				
02	Einnahmen der laufenden Rechnung	2 722 330	47 589	47 752	19 811
	davon				
03	Steuern (netto)	884 774	-	-	-
	darunter				
04	Gemeindeanteil an der Einkommensteuer	216 473	-	-	-
05	Gemeindeanteil an der Umsatzsteuer	71 612	-	-	-
06	Gewerbesteuer (netto)	415 920	-	-	-
07	Grundsteuer A und B	173 555	-	-	-
08	Schlüsselzuweisungen vom Land	824 383	-	-	-
09	Bedarfs- und sonst. allgem. Zuweis. v. Land	228 695	-	-	-
10	Erstattungen und laufende Zuweis. v. Land	275 070	2 822	361	4 738
11	Erstattungen und laufende Zuweis. v. Bund	17 843	315	187	227
12	Gebühren, zweckgebundene Abgaben	158 449	2 061	24 895	1 163
13	sonstige Einnahmen	338 550	42 622	22 631	13 691
14	abzüglich: Zahlungen von gleicher Ebene	5 434	231	322	8
15	Einnahmen der Kapitalrechnung	375 172	1 066	16 936	23 930
	davon				
16	Zuweisungen für Investitionen vom Land	307 621	724	16 820	23 458
17	Kreditaufnahme bei Verwaltungen	-	-	-	-
18	sonstige Einnahmen	67 573	341	132	472
19	abzüglich: Zahlungen von gleicher Ebene	22	-	16	-
20	Bereinigte Ausgaben	2 943 592	229 911	186 327	216 220
	davon				
21	Ausgaben der laufenden Rechnung	2 491 706	220 319	157 460	128 020
	davon				
22	Personalausgaben	757 516	146 925	129 032	40 369
23	laufender Sachaufwand	448 614	66 656	27 008	85 004
24	soziale Leistungen	593 983	-	-	-
25	Zinsausgaben	42 428	-	-	-
26	sonstige Ausgaben	654 599	6 969	1 742	2 656
27	abzüglich: Zahlungen von gleicher Ebene	5 434	231	322	8
28	Ausgaben der Kapitalrechnung	451 885	9 591	28 867	88 200
	davon				
29	Sachinvestitionen	368 139	9 501	28 522	86 494
	darunter				
30	Baumaßnahmen	312 922	2 772	21 476	79 804
31	Kredittilgungen bei Verwaltungen	-	-	-	-
32	sonstige Ausgaben	83 769	90	361	1 706
33	abzüglich: Zahlungen von gleicher Ebene	22	-	16	-
34	Finanzierungssaldo	153 910	-181 256	-121 639	-172 480

Einzelplan							Lfd. Nr.
3	4	5	6	7	8	9	
Wissen- schaft, Forschung, Kulturpflege	Soziale Sicherung	Gesundheit, Sport, Erholung	Bau- und Wohnungs- wesen, Verkehr	Öffentliche Einrichtungen, Wirtschafts- förderung	Wirtschaftliche Unternehmen, allgem. Grund-/ Sondervermögen	Allgemeine Finanz- wirtschaft	
70 523	309 483	43 533	173 927	63 462	148 167	2 131 324	01
65 351	298 047	41 625	62 257	60 507	95 198	1 984 193	02
-	-	-	-	-	-	884 774	03
-	-	-	-	-	-	216 473	04
-	-	-	-	-	-	71 612	05
-	-	-	-	-	-	415 920	06
-	-	-	-	-	-	173 555	07
-	-	-	-	-	-	824 383	08
-	-	-	-	-	-	228 695	09
46 762	181 320	2 680	24 311	12 077	-	-	10
338	15 971	302	334	169	-	-	11
10 480	21 145	29 365	30 901	38 089	351	-	12
7 770	84 261	9 308	6 758	10 319	94 848	46 341	13
-	4 649	30	47	147	-	-	14
5 172	11 436	1 907	111 670	2 954	52 969	147 132	15
2 539	8 507	642	99 835	2 436	5 527	147 132	16
-	-	-	-	-	-	-	17
2 633	2 929	1 271	11 835	518	47 442	-	18
-	-	6	-	-	-	-	19
272 246	1 243 575	166 118	385 309	131 112	69 455	43 320	20
245 789	1 194 050	139 473	214 167	119 721	29 563	43 143	21
70 599	176 988	53 472	102 344	37 555	232	-	22
32 179	40 523	50 267	85 719	41 104	19 439	715	23
-	593 983	-	-	-	-	-	24
-	-	-	-	-	-	42 428	25
143 011	387 206	35 764	26 150	41 210	9 892	-	26
-	4 649	30	47	147	-	-	27
26 457	49 525	26 644	171 142	11 391	39 892	177	28
13 640	9 741	13 865	164 237	8 694	33 444	-	29
8 930	8 472	9 723	160 055	6 457	15 233	-	30
-	-	-	-	-	-	-	31
12 817	39 784	12 785	6 905	2 696	6 448	177	32
-	-	6	-	-	-	-	33
-201 723	-934 092	-122 585	-211 382	-67 650	78 713	2 088 004	34

2.2.2 Einnahmen und Ausgaben der kreisangehörigen Gemeinden des Freistaates Sachsen nach Einzelplänen (in 1 000 €)

Lfd. Nr.	Art der Einnahmen/Ausgaben	Einzelplan			
		0 bis 9	0	1	2
		Gesamt- haushalt	Allgemeine Verwaltung	Öffentliche Sicherheit und Ordnung	Schulen
01	Bereinigte Einnahmen	3 880 118	55 080	54 649	115 325
	davon				
02	Einnahmen der laufenden Rechnung	3 138 485	47 353	27 474	26 907
	davon				
03	Steuern (netto)	1 325 651	-	-	-
	darunter				
04	Gemeindeanteil an der Einkommensteuer	400 691	-	-	-
05	Gemeindeanteil an der Umsatzsteuer	98 707	-	-	-
06	Gewerbesteuer (netto)	549 726	-	-	-
07	Grundsteuer A und B	266 122	-	-	-
08	Schlüsselzuweisungen vom Land	805 005	-	-	-
09	Bedarfs- und sonst. allgem. Zuweis. v. Land	65 543	-	-	-
10	Erstattungen und laufende Zuweis. v. Land	324 856	4 703	1 335	14 130
11	Erstattungen und laufende Zuweis. v. Bund	7 618	1 238	290	360
12	Gebühren, zweckgebundene Abgaben	184 042	5 076	16 563	1 822
13	sonstige Einnahmen	525 312	61 915	12 927	12 278
14	abzüglich: Zahlungen von gleicher Ebene	99 543	25 579	3 641	1 682
15	Einnahmen der Kapitalrechnung	741 633	7 727	27 175	88 418
	davon				
16	Zuweisungen für Investitionen vom Land	621 183	2 882	25 297	76 213
17	Kreditaufnahme bei Verwaltungen	-	-	-	-
18	sonstige Einnahmen	134 058	5 200	3 342	12 735
19	abzüglich: Zahlungen von gleicher Ebene	13 608	356	1 464	530
20	Bereinigte Ausgaben	3 767 087	432 844	172 058	321 376
	davon				
21	Ausgaben der laufenden Rechnung	2 796 809	400 481	131 111	168 158
	davon				
22	Personalausgaben	999 908	295 381	89 455	46 416
23	laufender Sachaufwand	666 743	108 046	42 329	118 635
24	soziale Leistungen	8 427	-	-	-
25	Zinsausgaben	87 835	-	-	-
26	sonstige Ausgaben	1 133 440	22 634	2 969	4 789
27	abzüglich: Zahlungen von gleicher Ebene	99 543	25 579	3 641	1 682
28	Ausgaben der Kapitalrechnung	970 277	32 363	40 947	153 218
	davon				
29	Sachinvestitionen	887 967	31 728	41 569	150 762
	darunter				
30	Baumaßnahmen	768 851	8 202	19 342	139 726
31	Kredittilgungen bei Verwaltungen	1 014	-	-	-
32	sonstige Ausgaben	94 904	991	842	2 986
33	abzüglich: Zahlungen von gleicher Ebene	13 608	356	1 464	530
34	Finanzierungssaldo	113 031	-377 764	-117 408	-206 051

Einzelplan							Lfd. Nr.
3	4	5	6	7	8	9	
Wissen- schaft, Forschung, Kulturpflege	Soziale Sicherung	Gesundheit, Sport, Erholung	Bau- und Wohnungs- wesen, Verkehr	Öffentliche Einrichtungen, Wirtschafts- förderung	Wirtschaftliche Unternehmen, allgem. Grund-/ Sondervermögen	Allgemeine Finanz- wirtschaft	
34 908	380 747	55 714	347 895	124 933	313 574	2 397 293	01
27 311	333 089	26 455	83 011	83 317	242 641	2 240 925	02
-	-	-	-	-	-	1 325 651	03
-	-	-	-	-	-	400 691	04
-	-	-	-	-	-	98 707	05
-	-	-	-	-	-	549 726	06
-	-	-	-	-	-	266 122	07
-	-	-	-	-	-	805 005	08
-	-	-	-	-	-	65 543	09
3 659	239 121	975	56 895	2 977	1 063	-	10
838	1 969	673	254	1 886	109	-	11
6 517	61 493	10 318	14 555	60 094	7 604	-	12
19 052	83 887	15 700	12 636	22 717	235 430	48 770	13
2 755	53 380	1 210	1 329	4 357	1 565	4 044	14
7 597	47 658	29 258	264 884	41 616	70 933	156 368	15
6 724	41 408	27 115	244 016	23 956	18 441	155 130	16
-	-	-	-	-	-	-	17
1 643	11 255	2 364	24 252	18 417	52 830	2 019	18
770	5 005	220	3 385	758	339	781	19
119 990	714 202	158 033	643 898	307 737	167 846	729 102	20
100 832	630 758	97 910	220 769	226 539	93 544	726 707	21
39 729	288 410	22 817	92 386	119 707	5 607	-	22
27 344	56 735	52 681	120 618	71 615	63 366	5 374	23
-	8 427	-	-	-	-	-	24
-	-	-	-	-	-	87 835	25
36 514	330 567	23 623	9 094	39 574	26 136	637 542	26
2 755	53 380	1 210	1 329	4 357	1 565	4 044	27
19 158	83 444	60 123	423 128	81 198	74 302	2 396	28
15 496	82 444	52 018	384 482	67 966	61 503	-	29
13 181	76 653	47 606	373 952	50 863	39 326	-	30
-	-	-	-	-	-	1 014	31
4 432	6 005	8 326	42 032	13 990	13 138	2 163	32
770	5 005	220	3 385	758	339	781	33
-85 082	-333 455	-102 320	-296 003	-182 804	145 728	1 668 191	34

**2.2.2.1 Einnahmen und Ausgaben der kreisangehörigen Gemeinden
mit 50 000 bis unter 100 000 Einwohnern nach Einzelplänen (in 1 000 €)**

Lfd. Nr.	Art der Einnahmen/Ausgaben	Einzelplan			
		0 bis 9	0	1	2
		Gesamt- haushalt	Allgemeine Verwaltung	Öffentliche Sicherheit und Ordnung	Schulen
01	Bereinigte Einnahmen	353 434	6 140	5 852	16 623
	davon				
02	Einnahmen der laufenden Rechnung	283 111	6 035	4 750	1 060
	davon				
03	Steuern (netto)	107 284	-	-	-
	darunter				
04	Gemeindeanteil an der Einkommensteuer	32 272	-	-	-
05	Gemeindeanteil an der Umsatzsteuer	11 483	-	-	-
06	Gewerbesteuer (netto)	38 043	-	-	-
07	Grundsteuer A und B	24 170	-	-	-
08	Schlüsselzuweisungen vom Land	92 230	-	-	-
09	Bedarfs- und sonst. allgem. Zuweis. v. Land	9 078	-	-	-
10	Erstattungen und laufende Zuweis. v. Land	13 972	353	64	667
11	Erstattungen und laufende Zuweis. v. Bund	509	154	13	43
12	Gebühren, zweckgebundene Abgaben	18 964	403	2 830	51
13	sonstige Einnahmen	61 910	5 669	4 077	932
14	abzüglich: Zahlungen von gleicher Ebene	20 837	544	2 235	634
15	Einnahmen der Kapitalrechnung	70 323	105	1 102	15 563
	davon				
16	Zuweisungen für Investitionen vom Land	51 016	41	472	5 561
17	Kreditaufnahme bei Verwaltungen	-	-	-	-
18	sonstige Einnahmen	19 960	77	739	10 002
19	abzüglich: Zahlungen von gleicher Ebene	654	13	109	-
20	Bereinigte Ausgaben	346 951	38 018	24 781	23 689
	davon				
21	Ausgaben der laufenden Rechnung	274 072	33 266	23 332	14 240
	davon				
22	Personalausgaben	103 558	25 013	21 581	3 082
23	laufender Sachaufwand	57 030	8 723	3 805	11 527
24	soziale Leistungen	2 324	-	-	-
25	Zinsausgaben	8 065	-	-	-
26	sonstige Ausgaben	123 933	74	181	266
27	abzüglich: Zahlungen von gleicher Ebene	20 837	544	2 235	634
28	Ausgaben der Kapitalrechnung	72 879	4 753	1 449	9 448
	davon				
29	Sachinvestitionen	58 621	4 764	1 559	9 415
	darunter				
30	Baumaßnahmen	47 056	477	377	8 857
31	Kredittilgungen bei Verwaltungen	-	-	-	-
32	sonstige Ausgaben	14 912	1	-	33
33	abzüglich: Zahlungen von gleicher Ebene	654	13	109	-
34	Finanzierungssaldo	6 483	-31 878	-18 929	-7 066

Einzelplan							Lfd. Nr.
3	4	5	6	7	8	9	
Wissen- schaft, Forschung, Kulturpflege	Soziale Sicherung	Gesundheit, Sport, Erholung	Bau- und Wohnungs- wesen, Verkehr	Öffentliche Einrichtungen, Wirtschafts- förderung	Wirtschaftliche Unternehmen, allgem. Grund-/ Sondervermögen	Allgemeine Finanz- wirtschaft	
2 898	15 323	3 807	33 968	11 754	22 327	234 742	01
2 721	14 228	2 061	8 629	10 691	16 940	215 996	02
-	-	-	-	-	-	107 284	03
-	-	-	-	-	-	32 272	04
-	-	-	-	-	-	11 483	05
-	-	-	-	-	-	38 043	06
-	-	-	-	-	-	24 170	07
-	-	-	-	-	-	92 230	08
-	-	-	-	-	-	9 078	09
103	8 354	17	2 975	1 104	333	-	10
95	161	31	-	12	-	-	11
307	3 179	433	3 742	7 901	119	-	12
2 616	16 607	2 304	1 925	2 789	17 588	7 403	13
399	14 073	724	13	1 114	1 100	-	14
177	1 095	1 746	25 340	1 063	5 388	18 746	15
61	1 090	1 729	23 319	-	-	18 744	16
-	-	-	-	-	-	-	17
166	248	17	2 088	1 063	5 558	2	18
50	243	-	68	-	171	-	19
22 594	48 488	14 129	67 442	21 310	20 945	65 555	20
22 123	44 235	10 614	27 858	16 079	17 209	65 116	21
4 802	22 693	3 801	16 698	5 383	506	-	22
2 601	4 023	3 805	10 691	7 606	3 293	954	23
-	2 324	-	-	-	-	-	24
-	-	-	-	-	-	8 065	25
15 118	29 268	3 733	482	4 205	14 510	56 096	26
399	14 073	724	13	1 114	1 100	-	27
471	4 253	3 515	39 584	5 231	3 736	439	28
458	4 116	2 918	29 973	1 629	3 789	-	29
284	3 805	2 747	28 667	1 461	380	-	30
-	-	-	-	-	-	-	31
63	380	597	9 680	3 602	117	439	32
50	243	-	68	-	171	-	33
-19 696	-33 165	-10 322	-33 474	-9 556	1 382	169 186	34

**2.2.2.2 Einnahmen und Ausgaben der kreisangehörigen Gemeinden
mit 20 000 bis unter 50 000 Einwohnern nach Einzelplänen (in 1 000 €)**

Lfd. Nr.	Art der Einnahmen/Ausgaben	Einzelplan			
		0 bis 9	0	1	2
		Gesamt- haushalt	Allgemeine Verwaltung	Öffentliche Sicherheit und Ordnung	Schulen
01	Bereinigte Einnahmen	872 345	16 382	10 511	24 075
	davon				
02	Einnahmen der laufenden Rechnung	708 090	13 423	7 767	6 255
	davon				
03	Steuern (netto)	301 699	-	-	-
	darunter				
04	Gemeindeanteil an der Einkommensteuer	87 261	-	-	-
05	Gemeindeanteil an der Umsatzsteuer	23 803	-	-	-
06	Gewerbesteuer (netto)	135 170	-	-	-
07	Grundsteuer A und B	53 171	-	-	-
08	Schlüsselzuweisungen vom Land	199 440	-	-	-
09	Bedarfs- und sonst. allgem. Zuweis. v. Land	16 942	-	-	-
10	Erstattungen und laufende Zuweis. v. Land	67 471	1 593	174	3 107
11	Erstattungen und laufende Zuweis. v. Bund	1 226	265	33	103
12	Gebühren, zweckgebundene Abgaben	42 055	1 040	4 822	505
13	sonstige Einnahmen	96 598	12 264	2 955	2 742
14	abzüglich: Zahlungen von gleicher Ebene	17 341	1 738	217	202
15	Einnahmen der Kapitalrechnung	164 255	2 959	2 744	17 820
	davon				
16	Zuweisungen für Investitionen vom Land	128 090	465	2 638	17 502
17	Kreditaufnahme bei Verwaltungen	-	-	-	-
18	sonstige Einnahmen	39 295	2 762	476	502
19	abzüglich: Zahlungen von gleicher Ebene	3 131	268	371	185
20	Bereinigte Ausgaben	831 452	102 284	38 378	80 056
	davon				
21	Ausgaben der laufenden Rechnung	627 889	87 168	33 961	42 321
	davon				
22	Personalausgaben	213 684	63 414	26 744	11 935
23	laufender Sachaufwand	139 104	23 033	7 050	30 011
24	soziale Leistungen	1 661	-	-	-
25	Zinsausgaben	18 860	-	-	-
26	sonstige Ausgaben	271 921	2 459	384	576
27	abzüglich: Zahlungen von gleicher Ebene	17 341	1 738	217	202
28	Ausgaben der Kapitalrechnung	203 563	15 116	4 417	37 735
	davon				
29	Sachinvestitionen	169 213	15 264	4 684	37 005
	darunter				
30	Baumaßnahmen	141 342	3 197	1 822	33 676
31	Kredittilgungen bei Verwaltungen	-	-	-	-
32	sonstige Ausgaben	37 480	120	104	915
33	abzüglich: Zahlungen von gleicher Ebene	3 131	268	371	185
34	Finanzierungssaldo	40 893	-85 902	-27 867	-55 981

Einzelplan							Lfd. Nr.
3	4	5	6	7	8	9	
Wissen- schaft, Forschung, Kulturpflege	Soziale Sicherung	Gesundheit, Sport, Erholung	Bau- und Wohnungs- wesen, Verkehr	Öffentliche Einrichtungen, Wirtschafts- förderung	Wirtschaftliche Unternehmen, allgem. Grund-/ Sondervermögen	Allgemeine Finanz- wirtschaft	
9 307	76 562	8 883	77 513	24 177	57 770	567 165	01
8 558	68 194	4 765	16 211	16 762	37 879	528 274	02
-	-	-	-	-	-	301 699	03
-	-	-	-	-	-	87 261	04
-	-	-	-	-	-	23 803	05
-	-	-	-	-	-	135 170	06
-	-	-	-	-	-	53 171	07
-	-	-	-	-	-	199 440	08
-	-	-	-	-	-	16 942	09
860	52 484	589	8 081	380	202	-	10
98	556	50	26	94	-	-	11
2 114	10 889	2 009	6 055	14 436	186	-	12
6 894	15 756	2 263	2 092	3 561	37 491	10 581	13
1 408	11 490	146	44	1 707	0	389	14
749	8 368	4 118	61 302	7 414	19 891	38 891	15
586	3 043	4 047	55 319	4 169	2 116	38 205	16
-	-	-	-	-	-	-	17
751	6 005	199	6 802	3 332	17 780	686	18
589	680	129	818	87	5	-	19
34 768	144 399	37 661	154 260	50 893	24 696	164 057	20
30 689	134 008	26 977	59 091	38 205	11 414	164 055	21
13 404	49 870	3 867	26 161	17 844	444	-	22
8 288	8 394	13 663	29 383	10 132	8 526	623	23
-	1 661	-	-	-	-	-	24
-	-	-	-	-	-	18 860	25
10 405	85 573	9 593	3 590	11 936	2 444	144 961	26
1 408	11 490	146	44	1 707	0	389	27
4 079	10 391	10 683	95 170	12 688	13 281	1	28
3 434	8 406	6 040	77 377	9 881	7 123	-	29
2 778	7 388	5 451	75 296	8 257	3 478	-	30
-	-	-	-	-	-	-	31
1 234	2 664	4 772	18 610	2 895	6 164	1	32
589	680	129	818	87	5	-	33
-25 461	-67 837	-28 777	-76 748	-26 716	33 074	403 108	34

2.2.2.3 Einnahmen und Ausgaben der kreisangehörigen Gemeinden mit 10 000 bis unter 20 000 Einwohnern nach Einzelplänen (in 1 000 €)

Lfd. Nr.	Art der Einnahmen/Ausgaben	Einzelplan			
		0 bis 9	0	1	2
		Gesamt- haushalt	Allgemeine Verwaltung	Öffentliche Sicherheit und Ordnung	Schulen
01	Bereinigte Einnahmen	820 247	11 521	10 297	22 241
	davon				
02	Einnahmen der laufenden Rechnung	653 910	9 775	5 773	5 428
	davon				
03	Steuern (netto)	293 712	-	-	-
	darunter				
04	Gemeindeanteil an der Einkommensteuer	83 887	-	-	-
05	Gemeindeanteil an der Umsatzsteuer	22 853	-	-	-
06	Gewerbesteuer (netto)	129 619	-	-	-
07	Grundsteuer A und B	54 954	-	-	-
08	Schlüsselzuweisungen vom Land	161 221	-	-	-
09	Bedarfs- und sonst. allgem. Zuweis. v. Land	13 481	-	-	-
10	Erstattungen und laufende Zuweis. v. Land	66 517	709	150	2 846
11	Erstattungen und laufende Zuweis. v. Bund	1 243	305	27	36
12	Gebühren, zweckgebundene Abgaben	32 878	1 150	3 704	358
13	sonstige Einnahmen	98 013	12 543	2 170	2 550
14	abzüglich: Zahlungen von gleicher Ebene	13 154	4 932	278	362
15	Einnahmen der Kapitalrechnung	166 336	1 746	4 524	16 813
	davon				
16	Zuweisungen für Investitionen vom Land	147 932	851	4 209	16 695
17	Kreditaufnahme bei Verwaltungen	-	-	-	-
18	sonstige Einnahmen	21 147	905	683	266
19	abzüglich: Zahlungen von gleicher Ebene	2 742	10	369	148
20	Bereinigte Ausgaben	780 353	80 589	32 295	69 483
	davon				
21	Ausgaben der laufenden Rechnung	572 106	76 553	26 912	36 466
	davon				
22	Personalausgaben	192 308	58 659	18 529	10 327
23	laufender Sachaufwand	140 816	22 262	7 980	25 923
24	soziale Leistungen	770	-	-	-
25	Zinsausgaben	18 864	-	-	-
26	sonstige Ausgaben	232 502	564	682	578
27	abzüglich: Zahlungen von gleicher Ebene	13 154	4 932	278	362
28	Ausgaben der Kapitalrechnung	208 247	4 036	5 383	33 017
	davon				
29	Sachinvestitionen	195 504	4 016	5 651	32 950
	darunter				
30	Baumaßnahmen	172 549	1 522	1 859	30 010
31	Kredittilgungen bei Verwaltungen	34	-	-	-
32	sonstige Ausgaben	15 451	30	101	214
33	abzüglich: Zahlungen von gleicher Ebene	2 742	10	369	148
34	Finanzierungssaldo	39 893	-69 068	-21 998	-47 242

Einzelplan							Lfd. Nr.
3	4	5	6	7	8	9	
Wissen- schaft, Forschung, Kulturpflege	Soziale Sicherung	Gesundheit, Sport, Erholung	Bau- und Wohnungs- wesen, Verkehr	Öffentliche Einrichtungen, Wirtschafts- förderung	Wirtschaftliche Unternehmen, allgem. Grund-/ Sondervermögen	Allgemeine Finanz- wirtschaft	
9 391	80 319	13 056	79 195	24 256	59 541	510 430	01
5 770	71 392	6 508	12 709	15 503	45 406	475 647	02
-	-	-	-	-	-	293 712	03
-	-	-	-	-	-	83 887	04
-	-	-	-	-	-	22 853	05
-	-	-	-	-	-	129 619	06
-	-	-	-	-	-	54 954	07
-	-	-	-	-	-	161 221	08
-	-	-	-	-	-	13 481	09
1 255	52 367	84	8 681	311	114	-	10
127	312	47	78	311	-	-	11
1 176	10 744	2 694	2 179	10 555	318	-	12
3 626	14 279	3 810	1 959	4 588	45 028	7 460	13
413	6 311	128	188	262	53	227	14
3 621	8 927	6 548	66 487	8 754	14 134	34 782	15
3 442	8 753	6 252	62 477	4 692	5 791	34 768	16
-	-	-	-	-	-	-	17
304	1 757	296	4 207	4 270	8 343	114	18
125	1 584	-	198	209	-	100	19
28 522	147 697	34 455	142 735	63 185	30 823	150 568	20
22 750	130 814	23 099	46 392	45 025	13 593	150 501	21
9 141	48 491	4 655	19 780	21 845	882	-	22
7 143	9 540	13 182	24 792	18 032	9 594	2 368	23
-	770	-	-	-	-	-	24
-	-	-	-	-	-	18 864	25
6 880	78 324	5 390	2 008	5 410	3 170	129 497	26
413	6 311	128	188	262	53	227	27
5 772	16 883	11 356	96 342	18 160	17 231	67	28
5 050	17 142	10 141	91 421	15 441	13 693	-	29
4 613	16 324	9 220	89 757	9 993	9 251	-	30
-	-	-	-	-	-	34	31
847	1 325	1 216	5 120	2 927	3 538	133	32
125	1 584	-	198	209	-	100	33
-19 130	-67 379	-21 399	-63 539	-38 929	28 717	359 861	34

2.2.2.4 Einnahmen und Ausgaben der kreisangehörigen Gemeinden mit 5 000 bis unter 10 000 Einwohnern nach Einzelplänen (in 1 000 €)

Lfd. Nr.	Art der Einnahmen/Ausgaben	Einzelplan			
		0 bis 9	0	1	2
		Gesamt- haushalt	Allgemeine Verwaltung	Öffentliche Sicherheit und Ordnung	Schulen
01	Bereinigte Einnahmen	825 233	10 794	11 024	27 546
	davon				
02	Einnahmen der laufenden Rechnung	671 017	8 746	4 838	5 950
	davon				
03	Steuern (netto)	300 175	-	-	-
	darunter				
04	Gemeindeanteil an der Einkommensteuer	88 618	-	-	-
05	Gemeindeanteil an der Umsatzsteuer	19 171	-	-	-
06	Gewerbesteuer (netto)	133 053	-	-	-
07	Grundsteuer A und B	57 617	-	-	-
08	Schlüsselzuweisungen vom Land	156 279	-	-	-
09	Bedarfs- und sonst. allgem. Zuweis. v. Land	10 261	-	-	-
10	Erstattungen und laufende Zuweis. v. Land	71 184	1 088	418	3 542
11	Erstattungen und laufende Zuweis. v. Bund	1 784	293	89	18
12	Gebühren, zweckgebundene Abgaben	39 200	1 184	2 949	534
13	sonstige Einnahmen	112 245	14 310	1 913	2 131
14	abzüglich: Zahlungen von gleicher Ebene	20 110	8 129	531	275
15	Einnahmen der Kapitalrechnung	154 217	2 047	6 186	21 596
	davon				
16	Zuweisungen für Investitionen vom Land	132 528	915	5 995	20 841
17	Kreditaufnahme bei Verwaltungen	-	-	-	-
18	sonstige Einnahmen	23 631	1 181	467	797
19	abzüglich: Zahlungen von gleicher Ebene	1 943	49	275	41
20	Bereinigte Ausgaben	818 966	90 278	32 593	79 771
	davon				
21	Ausgaben der laufenden Rechnung	587 188	85 702	23 283	37 817
	davon				
22	Personalausgaben	217 098	68 385	13 513	10 402
23	laufender Sachaufwand	143 474	24 508	9 590	26 225
24	soziale Leistungen	1 452	-	-	-
25	Zinsausgaben	20 773	-	-	-
26	sonstige Ausgaben	224 502	938	711	1 466
27	abzüglich: Zahlungen von gleicher Ebene	20 110	8 129	531	275
28	Ausgaben der Kapitalrechnung	231 778	4 576	9 310	41 954
	davon				
29	Sachinvestitionen	217 826	4 217	9 511	41 160
	darunter				
30	Baumaßnahmen	190 803	1 577	4 526	38 765
31	Kreditteilungen bei Verwaltungen	-	-	-	-
32	sonstige Ausgaben	15 896	408	75	835
33	abzüglich: Zahlungen von gleicher Ebene	1 943	49	275	41
34	Finanzierungssaldo	6 268	-79 484	-21 569	-52 224

Einzelplan							Lfd. Nr.
3	4	5	6	7	8	9	
Wissen- schaft, Forschung, Kulturpflege	Soziale Sicherung	Gesundheit, Sport, Erholung	Bau- und Wohnungs- wesen, Verkehr	Öffentliche Einrichtungen, Wirtschafts- förderung	Wirtschaftliche Unternehmen, allgem. Grund-/ Sondervermögen	Allgemeine Finanz- wirtschaft	
6 674	81 803	11 111	68 445	29 386	71 429	507 022	01
4 673	71 027	5 499	17 048	17 891	57 273	478 071	02
-	-	-	-	-	-	300 175	03
-	-	-	-	-	-	88 618	04
-	-	-	-	-	-	19 171	05
-	-	-	-	-	-	133 053	06
-	-	-	-	-	-	57 617	07
-	-	-	-	-	-	156 279	08
-	-	-	-	-	-	10 261	09
774	51 657	140	12 883	402	282	-	10
175	468	147	52	478	63	-	11
1 250	13 792	2 367	1 338	12 984	2 801	-	12
2 817	13 060	2 887	3 255	4 547	54 355	12 968	13
343	7 951	42	480	520	228	1 612	14
2 001	10 776	5 612	51 397	11 495	14 156	28 951	15
1 849	10 639	5 240	46 677	6 536	5 249	28 587	16
-	-	-	-	-	-	-	17
153	902	372	4 898	5 057	8 988	816	18
1	766	-	178	98	81	453	19
19 585	154 151	33 477	132 548	77 707	37 984	160 873	20
13 479	133 559	18 243	40 676	56 806	17 345	160 277	21
7 018	63 668	4 575	15 207	33 166	1 164	-	22
4 740	13 911	10 717	24 446	14 627	14 042	669	23
-	1 452	-	-	-	-	-	24
-	-	-	-	-	-	20 773	25
2 064	62 479	2 993	1 503	9 534	2 366	140 447	26
343	7 951	42	480	520	228	1 612	27
6 106	20 592	15 234	91 871	20 901	20 639	596	28
4 049	20 253	14 251	85 983	19 237	19 165	-	29
3 308	18 874	12 970	82 193	14 866	13 724	-	30
-	-	-	-	-	-	-	31
2 059	1 104	983	6 066	1 761	1 556	1 049	32
1	766	-	178	98	81	453	33
-12 911	-72 348	-22 366	-64 102	-48 321	33 445	346 149	34

2.2.2.5 Einnahmen und Ausgaben der kreisangehörigen Gemeinden mit 3 000 bis unter 5 000 Einwohnern nach Einzelplänen (in 1 000 €)

Lfd. Nr.	Art der Einnahmen/Ausgaben	Einzelplan			
		0 bis 9	0	1	2
		Gesamt- haushalt	Allgemeine Verwaltung	Öffentliche Sicherheit und Ordnung	Schulen
01	Bereinigte Einnahmen	544 558	5 702	8 720	14 614
	davon				
02	Einnahmen der laufenden Rechnung	443 418	5 106	2 757	4 704
	davon				
03	Steuern (netto)	170 416	-	-	-
	darunter				
04	Gemeindeanteil an der Einkommensteuer	58 473	-	-	-
05	Gemeindeanteil an der Umsatzsteuer	11 743	-	-	-
06	Gewerbesteuer (netto)	58 432	-	-	-
07	Grundsteuer A und B	40 570	-	-	-
08	Schlüsselzuweisungen vom Land	112 921	-	-	-
09	Bedarfs- und sonst. allgem. Zuweis. v. Land	10 728	-	-	-
10	Erstattungen und laufende Zuweis. v. Land	56 051	586	316	2 284
11	Erstattungen und laufende Zuweis. v. Bund	1 442	120	60	69
12	Gebühren, zweckgebundene Abgaben	27 331	824	1 622	229
13	sonstige Einnahmen	78 891	8 294	1 068	2 225
14	abzüglich: Zahlungen von gleicher Ebene	14 362	4 718	309	104
15	Einnahmen der Kapitalrechnung	101 140	596	5 964	9 910
	davon				
16	Zuweisungen für Investitionen vom Land	86 488	441	5 725	9 301
17	Kreditaufnahme bei Verwaltungen	-	-	-	-
18	sonstige Einnahmen	18 241	176	357	762
19	abzüglich: Zahlungen von gleicher Ebene	3 588	21	119	153
20	Bereinigte Ausgaben	525 424	67 132	23 141	38 391
	davon				
21	Ausgaben der laufenden Rechnung	396 185	65 145	14 254	22 301
	davon				
22	Personalausgaben	159 018	50 526	6 447	6 459
23	laufender Sachaufwand	99 190	16 616	7 590	14 853
24	soziale Leistungen	1 142	-	-	-
25	Zinsausgaben	12 124	-	-	-
26	sonstige Ausgaben	139 074	2 721	526	1 093
27	abzüglich: Zahlungen von gleicher Ebene	14 362	4 718	309	104
28	Ausgaben der Kapitalrechnung	129 239	1 988	8 887	16 089
	davon				
29	Sachinvestitionen	127 877	1 812	8 720	15 535
	darunter				
30	Baumaßnahmen	112 231	708	4 042	14 300
31	Kredittilgungen bei Verwaltungen	-	-	-	-
32	sonstige Ausgaben	4 950	196	286	707
33	abzüglich: Zahlungen von gleicher Ebene	3 588	21	119	153
34	Finanzierungssaldo	19 134	-61 430	-14 421	-23 777

Einzelplan							Lfd. Nr.
3	4	5	6	7	8	9	
Wissen- schaft, Forschung, Kulturpflege	Soziale Sicherung	Gesundheit, Sport, Erholung	Bau- und Wohnungs- wesen, Verkehr	Öffentliche Einrichtungen, Wirtschafts- förderung	Wirtschaftliche Unternehmen, allgem. Grund-/ Sondervermögen	Allgemeine Finanz- wirtschaft	
3 461	67 229	9 716	45 383	19 237	51 999	318 497	01
2 885	58 367	4 203	13 099	11 678	42 381	298 240	02
-	-	-	-	-	-	170 416	03
-	-	-	-	-	-	58 473	04
-	-	-	-	-	-	11 743	05
-	-	-	-	-	-	58 432	06
-	-	-	-	-	-	40 570	07
-	-	-	-	-	-	112 921	08
-	-	-	-	-	-	10 728	09
404	40 358	76	11 538	397	92	-	10
224	146	175	74	553	22	-	11
729	12 241	1 779	603	7 565	1 738	-	12
1 685	12 239	2 247	1 159	3 625	40 673	5 677	13
157	6 616	74	276	461	145	1 501	14
577	8 862	5 513	32 284	7 558	9 618	20 257	15
451	8 587	4 454	30 390	4 350	2 675	20 114	16
-	-	-	-	-	-	-	17
132	1 547	1 136	3 448	3 502	7 025	155	18
5	1 271	77	1 554	294	82	12	19
8 324	116 501	22 163	77 920	50 269	25 539	96 044	20
6 920	100 404	11 273	27 099	37 500	15 455	95 833	21
3 330	54 907	3 821	9 666	22 454	1 408	-	22
2 461	11 160	6 378	16 905	10 939	11 878	409	23
-	1 142	-	-	-	-	-	24
-	-	-	-	-	-	12 124	25
1 286	39 812	1 148	805	4 567	2 314	84 802	26
157	6 616	74	276	461	145	1 501	27
1 403	16 097	10 890	50 820	12 770	10 084	210	28
1 275	17 172	10 709	51 308	11 591	9 756	-	29
1 157	15 931	10 093	50 565	8 972	6 464	-	30
-	-	-	-	-	-	-	31
134	196	259	1 066	1 474	410	223	32
5	1 271	77	1 554	294	82	12	33
-4 862	-49 272	-12 447	-32 537	-31 033	26 460	222 453	34

2.2.2.6 Einnahmen und Ausgaben der kreisangehörigen Gemeinden mit 1 000 bis unter 3 000 Einwohnern nach Einzelplänen (in 1 000 €)

Lfd. Nr.	Art der Einnahmen/Ausgaben	Einzelplan			
		0 bis 9	0	1	2
		Gesamt- haushalt	Allgemeine Verwaltung	Öffentliche Sicherheit und Ordnung	Schulen
01	Bereinigte Einnahmen	455 336	4 482	8 140	10 123
	davon				
02	Einnahmen der laufenden Rechnung	371 582	4 208	1 567	3 460
	davon				
03	Steuern (netto)	149 984	-	-	-
	darunter				
04	Gemeindeanteil an der Einkommensteuer	49 348	-	-	-
05	Gemeindeanteil an der Umsatzsteuer	9 501	-	-	-
06	Gewerbesteuer (netto)	54 790	-	-	-
07	Grundsteuer A und B	34 918	-	-	-
08	Schlüsselzuweisungen vom Land	81 340	-	-	-
09	Bedarfs- und sonst. allgem. Zuweis. v. Land	4 957	-	-	-
10	Erstattungen und laufende Zuweis. v. Land	48 658	369	209	1 637
11	Erstattungen und laufende Zuweis. v. Bund	1 392	98	67	91
12	Gebühren, zweckgebundene Abgaben	23 168	472	635	145
13	sonstige Einnahmen	75 632	8 743	726	1 693
14	abzüglich: Zahlungen von gleicher Ebene	13 549	5 475	71	106
15	Einnahmen der Kapitalrechnung	83 755	273	6 573	6 663
	davon				
16	Zuweisungen für Investitionen vom Land	73 575	170	6 175	6 260
17	Kreditaufnahme bei Verwaltungen	-	-	-	-
18	sonstige Einnahmen	11 729	99	619	406
19	abzüglich: Zahlungen von gleicher Ebene	1 549	-4	221	3
20	Bereinigte Ausgaben	455 532	53 421	20 607	29 760
	davon				
21	Ausgaben der laufenden Rechnung	332 994	51 548	9 207	14 841
	davon				
22	Personalausgaben	112 594	29 102	2 622	4 171
23	laufender Sachaufwand	85 338	12 702	6 175	9 966
24	soziale Leistungen	1 056	-	-	-
25	Zinsausgaben	8 980	-	-	-
26	sonstige Ausgaben	138 575	15 219	480	810
27	abzüglich: Zahlungen von gleicher Ebene	13 549	5 475	71	106
28	Ausgaben der Kapitalrechnung	122 538	1 872	11 401	14 919
	davon				
29	Sachinvestitionen	117 032	1 651	11 345	14 640
	darunter				
30	Baumaßnahmen	103 103	721	6 682	14 073
31	Kredittilgungen bei Verwaltungen	980	-	-	-
32	sonstige Ausgaben	6 075	217	277	281
33	abzüglich: Zahlungen von gleicher Ebene	1 549	-4	221	3
34	Finanzierungssaldo	-195	-48 939	-12 467	-19 637

Einzelplan							Lfd. Nr.
3	4	5	6	7	8	9	
Wissen- schaft, Forschung, Kulturpflege	Soziale Sicherung	Gesundheit, Sport, Erholung	Bau- und Wohnungs- wesen, Verkehr	Öffentliche Einrichtungen, Wirtschafts- förderung	Wirtschaftliche Unternehmen, allgem. Grund-/ Sondervermögen	Allgemeine Finanz- wirtschaft	
3 136	58 394	8 980	42 205	15 766	49 095	255 017	01
2 663	49 036	3 311	14 864	10 465	41 453	240 556	02
-	-	-	-	-	-	149 984	03
-	-	-	-	-	-	49 348	04
-	-	-	-	-	-	9 501	05
-	-	-	-	-	-	54 790	06
-	-	-	-	-	-	34 918	07
-	-	-	-	-	-	81 340	08
-	-	-	-	-	-	4 957	09
263	33 320	67	12 375	377	39	-	10
119	326	222	24	419	25	-	11
941	10 457	1 024	604	6 449	2 442	-	12
1 373	11 726	2 093	2 189	3 511	38 986	4 590	13
34	6 794	95	329	291	39	315	14
473	9 359	5 669	27 341	5 301	7 642	14 461	15
335	9 024	5 340	25 102	4 209	2 527	14 431	16
-	-	-	-	-	-	-	17
138	796	343	2 807	1 162	5 115	245	18
-	462	14	569	69	-	215	19
6 153	100 953	15 724	67 562	43 745	27 249	90 358	20
4 827	86 180	7 536	19 231	32 353	17 991	89 279	21
2 033	47 850	2 061	4 775	18 776	1 204	-	22
2 078	9 567	4 848	14 111	10 044	15 499	349	23
-	1 056	-	-	-	-	-	24
-	-	-	-	-	-	8 980	25
751	34 501	723	674	3 825	1 327	80 265	26
34	6 794	95	329	291	39	315	27
1 326	14 773	8 188	48 331	11 391	9 257	1 079	28
1 230	14 996	7 703	47 411	10 151	7 904	-	29
1 040	13 976	6 870	46 473	7 299	5 970	-	30
-	-	-	-	-	-	980	31
95	239	499	1 489	1 310	1 353	315	32
-	462	14	569	69	-	215	33
-3 017	-42 559	-6 744	-25 358	-27 979	21 846	164 659	34

**2.2.2.7 Einnahmen und Ausgaben der kreisangehörigen Gemeinden
mit weniger als 1 000 Einwohnern nach Einzelplänen (in 1 000 €)**

Lfd. Nr.	Art der Einnahmen/Ausgaben	Einzelplan			
		0 bis 9	0	1	2
		Gesamt- haushalt	Allgemeine Verwaltung	Öffentliche Sicherheit und Ordnung	Schulen
01	Bereinigte Einnahmen	8 965	59	105	103
	davon				
02	Einnahmen der laufenden Rechnung	7 357	59	23	51
	davon				
03	Steuern (netto)	2 380	-	-	-
	darunter				
04	Gemeindeanteil an der Einkommensteuer	832	-	-	-
05	Gemeindeanteil an der Umsatzsteuer	152	-	-	-
06	Gewerbesteuer (netto)	619	-	-	-
07	Grundsteuer A und B	723	-	-	-
08	Schlüsselzuweisungen vom Land	1 575	-	-	-
09	Bedarfs- und sonst. allgem. Zuweis. v. Land	96	-	-	-
10	Erstattungen und laufende Zuweis. v. Land	1 003	4	5	46
11	Erstattungen und laufende Zuweis. v. Bund	23	2	-	-
12	Gebühren, zweckgebundene Abgaben	445	3	1	0
13	sonstige Einnahmen	2 024	93	18	5
14	abzüglich: Zahlungen von gleicher Ebene	189	42	0	-
15	Einnahmen der Kapitalrechnung	1 608	-	82	52
	davon				
16	Zuweisungen für Investitionen vom Land	1 554	-	82	52
17	Kreditaufnahme bei Verwaltungen	-	-	-	-
18	sonstige Einnahmen	54	-	-	-
19	abzüglich: Zahlungen von gleicher Ebene	-	-	-	-
20	Bereinigte Ausgaben	8 409	1 122	262	227
	davon				
21	Ausgaben der laufenden Rechnung	6 376	1 100	162	171
	davon				
22	Personalausgaben	1 649	282	18	40
23	laufender Sachaufwand	1 792	202	139	131
24	soziale Leistungen	22	-	-	-
25	Zinsausgaben	168	-	-	-
26	sonstige Ausgaben	2 934	659	5	-
27	abzüglich: Zahlungen von gleicher Ebene	189	42	0	-
28	Ausgaben der Kapitalrechnung	2 033	22	100	57
	davon				
29	Sachinvestitionen	1 894	3	100	57
	darunter				
30	Baumaßnahmen	1 767	1	34	45
31	Kredittilgungen bei Verwaltungen	-	-	-	-
32	sonstige Ausgaben	140	18	-	-
33	abzüglich: Zahlungen von gleicher Ebene	-	-	-	-
34	Finanzierungssaldo	555	-1 062	-157	-124

Einzelplan							Lfd. Nr.
3	4	5	6	7	8	9	
Wissen- schaft, Forschung, Kulturpflege	Soziale Sicherung	Gesundheit, Sport, Erholung	Bau- und Wohnungs- wesen, Verkehr	Öffentliche Einrichtungen, Wirtschafts- förderung	Wirtschaftliche Unternehmen, allgem. Grund-/ Sondervermögen	Allgemeine Finanz- wirtschaft	
41	1 117	161	1 185	358	1 413	4 422	01
41	846	108	452	327	1 309	4 141	02
-	-	-	-	-	-	2 380	03
-	-	-	-	-	-	832	04
-	-	-	-	-	-	152	05
-	-	-	-	-	-	619	06
-	-	-	-	-	-	723	07
-	-	-	-	-	-	1 575	08
-	-	-	-	-	-	96	09
-	581	-	362	6	-	-	10
-	-	-	-	20	-	-	11
-	191	12	32	205	1	-	12
41	219	96	58	97	1 308	90	13
-	145	-	-	2	-	-	14
-	271	53	733	31	104	281	15
-	271	52	732	-	83	281	16
-	-	-	-	-	-	-	17
-	-	1	1	31	21	-	18
-	-	-	-	-	-	-	19
44	2 013	425	1 431	628	610	1 647	20
44	1 558	168	422	571	536	1 644	21
1	932	37	99	239	0	-	22
33	139	87	290	237	533	2	23
-	22	-	-	-	-	-	24
-	-	-	-	-	-	168	25
10	610	44	33	97	3	1 474	26
-	145	-	-	2	-	-	27
0	455	257	1 009	56	74	3	28
0	358	257	1 009	35	74	-	29
0	354	256	1 002	14	60	-	30
-	-	-	-	-	-	-	31
-	97	-	-	21	-	3	32
-	-	-	-	-	-	-	33
-3	-896	-264	-246	-270	803	2 774	34

2.2.3 Einnahmen und Ausgaben der Landkreise des Freistaates Sachsen nach Einzelplänen (in 1 000 €)

Lfd. Nr.	Art der Einnahmen/Ausgaben	Einzelplan			
		0 bis 9	0	1	2
		Gesamt- haushalt	Allgemeine Verwaltung	Öffentliche Sicherheit und Ordnung	Schulen
01	Bereinigte Einnahmen	2 496 435	38 887	63 622	46 313
	davon				
02	Einnahmen der laufenden Rechnung	2 296 768	34 238	58 811	19 243
	davon				
03	Steuern (netto)	-	-	-	-
	darunter				
04	Gemeindeanteil an der Einkommensteuer	-	-	-	-
05	Gemeindeanteil an der Umsatzsteuer	-	-	-	-
06	Gewerbesteuer (netto)	-	-	-	-
07	Grundsteuer A und B	-	-	-	-
08	Schlüsselzuweisungen vom Land	562 360	-	-	-
09	Bedarfs- und sonst. allgem. Zuweis. v. Land	607 346	-	-	-
10	Erstattungen und laufende Zuweis. v. Land	278 914	552	612	4 965
11	Erstattungen und laufende Zuweis. v. Bund	487 866	1 106	51	198
12	Gebühren, zweckgebundene Abgaben	192 413	10 545	35 229	1 362
13	sonstige Einnahmen	785 789	22 410	24 208	13 956
14	abzüglich: Zahlungen von gleicher Ebene	617 921	375	1 289	1 238
15	Einnahmen der Kapitalrechnung	199 667	4 649	4 811	27 070
	davon				
16	Zuweisungen für Investitionen vom Land	181 214	1 169	4 570	25 267
17	Kreditaufnahme bei Verwaltungen	26	-	-	-
18	sonstige Einnahmen	26 660	3 904	383	4 529
19	abzüglich: Zahlungen von gleicher Ebene	8 234	424	142	2 726
20	Bereinigte Ausgaben	2 423 411	206 644	142 915	201 762
	davon				
21	Ausgaben der laufenden Rechnung	2 177 243	181 552	134 768	150 858
	davon				
22	Personalausgaben	618 594	104 761	121 071	28 564
23	laufender Sachaufwand	392 005	72 716	11 376	119 018
24	soziale Leistungen	1 339 678	-	-	-
25	Zinsausgaben	20 032	-	-	-
26	sonstige Ausgaben	424 856	4 451	3 611	4 514
27	abzüglich: Zahlungen von gleicher Ebene	617 921	375	1 289	1 238
28	Ausgaben der Kapitalrechnung	246 168	25 092	8 147	50 904
	davon				
29	Sachinvestitionen	181 781	24 230	7 208	52 974
	darunter				
30	Baumaßnahmen	136 886	11 799	4 990	44 947
31	Kredittilgungen bei Verwaltungen	-	-	-	-
32	sonstige Ausgaben	72 621	1 286	1 080	655
33	abzüglich: Zahlungen von gleicher Ebene	8 234	424	142	2 726
34	Finanzierungssaldo	73 024	-167 757	-79 293	-155 449

Einzelplan							Lfd. Nr.
3	4	5	6	7	8	9	
Wissen- schaft, Forschung, Kulturpflege	Soziale Sicherung	Gesundheit, Sport, Erholung	Bau- und Wohnungs- wesen, Verkehr	Öffentliche Einrichtungen, Wirtschafts- förderung	Wirtschaftliche Unternehmen, allgem. Grund-/ Sondervermögen	Allgemeine Finanz- wirtschaft	
7 729	775 234	62 867	114 650	121 546	6 387	1 259 199	01
5 937	746 759	58 562	71 790	119 113	3 059	1 179 257	02
-	-	-	-	-	-	-	03
-	-	-	-	-	-	-	04
-	-	-	-	-	-	-	05
-	-	-	-	-	-	-	06
-	-	-	-	-	-	-	07
-	-	-	-	-	-	562 360	08
-	-	-	-	-	-	607 346	09
882	204 351	5 815	34 499	27 212	26	-	10
27	468 239	1	17 835	409	-	-	11
1 400	238	50 793	16 551	76 274	23	-	12
4 230	88 092	2 264	4 189	15 862	3 010	607 568	13
603	14 160	311	1 284	644	0	598 016	14
1 793	28 475	4 306	42 860	2 433	3 328	79 942	15
1 177	25 277	3 612	40 039	406	409	79 289	16
-	-	-	-	-	-	26	17
1 464	4 663	829	5 153	2 189	2 919	626	18
848	1 464	135	2 332	162	-	-	19
60 479	1 810 520	110 054	231 880	191 305	43 727	-575 875	20
55 793	1 776 385	100 458	167 955	182 293	3 055	-575 875	21
8 745	175 360	39 117	125 293	14 892	791	-	22
7 191	15 563	50 057	42 714	72 080	1 199	92	23
-	1 339 678	-	-	-	-	-	24
-	-	-	-	-	-	20 032	25
40 460	259 945	11 595	1 232	95 965	1 064	2 018	26
603	14 160	311	1 284	644	0	598 016	27
4 686	34 135	9 596	63 925	9 012	40 672	-	28
4 526	535	8 504	64 885	5 267	13 651	-	29
4 287	368	4 640	58 077	4 848	2 930	-	30
-	-	-	-	-	-	-	31
1 009	35 064	1 227	1 372	3 906	27 021	-	32
848	1 464	135	2 332	162	-	-	33
-52 750	-1 035 286	-47 187	-117 230	-69 758	-37 340	1 835 074	34

2.2.4 Einnahmen und Ausgaben der Verwaltungsverbände des Freistaates Sachsen nach Einzelplänen (in 1 000 €)

Lfd. Nr.	Art der Einnahmen/Ausgaben	Einzelplan			
		0 bis 9	0	1	2
		Gesamt- haushalt	Allgemeine Verwaltung	Öffentliche Sicherheit und Ordnung	Schulen
01	Bereinigte Einnahmen	473	226	180	-
	davon				
02	Einnahmen der laufenden Rechnung	473	226	180	-
	davon				
03	Steuern (netto)	-	-	-	-
	darunter				
04	Gemeindeanteil an der Einkommensteuer	-	-	-	-
05	Gemeindeanteil an der Umsatzsteuer	-	-	-	-
06	Gewerbesteuer (netto)	-	-	-	-
07	Grundsteuer A und B	-	-	-	-
08	Schlüsselzuweisungen vom Land	-	-	-	-
09	Bedarfs- und sonst. allgem. Zuweis. v. Land	-	-	-	-
10	Erstattungen und laufende Zuweis. v. Land	48	44	-	-
11	Erstattungen und laufende Zuweis. v. Bund	10	-	-	-
12	Gebühren, zweckgebundene Abgaben	226	51	162	-
13	sonstige Einnahmen	6 599	720	22	-
14	abzüglich: Zahlungen von gleicher Ebene	6 409	588	4	-
15	Einnahmen der Kapitalrechnung	0	-	-	-
	davon				
16	Zuweisungen für Investitionen vom Land	-	-	-	-
17	Kreditaufnahme bei Verwaltungen	-	-	-	-
18	sonstige Einnahmen	41	14	5	-
19	abzüglich: Zahlungen von gleicher Ebene	40	14	5	-
20	Bereinigte Ausgaben	332	4 347	874	-
	davon				
21	Ausgaben der laufenden Rechnung	320	4 328	874	-
	davon				
22	Personalausgaben	5 726	4 156	699	-
23	laufender Sachaufwand	913	730	134	-
24	soziale Leistungen	8	-	-	-
25	Zinsausgaben	4	-	-	-
26	sonstige Ausgaben	77	31	45	-
27	abzüglich: Zahlungen von gleicher Ebene	6 409	588	4	-
28	Ausgaben der Kapitalrechnung	13	18	-	-
	davon				
29	Sachinvestitionen	53	32	5	-
	darunter				
30	Baumaßnahmen	14	-	-	-
31	Kredittilgungen bei Verwaltungen	-	-	-	-
32	sonstige Ausgaben	-	-	-	-
33	abzüglich: Zahlungen von gleicher Ebene	40	14	5	-
34	Finanzierungssaldo	141	-4 120	-694	-

Einzelplan								Lfd. Nr.
3	4	5	6	7	8	9		
Wissen- schaft, Forschung, Kulturpflege	Soziale Sicherung	Gesundheit, Sport, Erholung	Bau- und Wohnungs- wesen, Verkehr	Öffentliche Einrichtungen, Wirtschafts- förderung	Wirtschaftliche Unternehmen, allgem. Grund-/ Sondervermögen	Allgemeine Finanz- wirtschaft		
-	10	1	32	13	0	11	01	
-	10	1	32	13	-	11	02	
-	-	-	-	-	-	-	03	
-	-	-	-	-	-	-	04	
-	-	-	-	-	-	-	05	
-	-	-	-	-	-	-	06	
-	-	-	-	-	-	-	07	
-	-	-	-	-	-	-	08	
-	-	-	-	-	-	-	09	
-	1	-	-	3	-	-	10	
-	-	-	-	10	-	-	11	
-	-	1	12	-	-	-	12	
2	10	-	57	1	-	5 786	13	
2	-	-	37	1	-	5 775	14	
-	-	-	-	-	0	-	15	
-	-	-	-	-	-	-	16	
-	-	-	-	-	-	-	17	
-	-	-	0	-	0	22	18	
-	-	-	0	-	-	22	19	
11	36	-	821	20	17	-5 793	20	
11	36	-	818	20	3	-5 771	21	
13	28	-	812	19	-	-	22	
0	-	-	44	2	3	0	23	
-	8	-	-	-	-	-	24	
-	-	-	-	-	-	4	25	
0	-	-	0	-	-	-	26	
2	-	-	37	1	-	5 775	27	
-	-	-	3	-	14	-22	28	
-	-	-	3	-	14	-	29	
-	-	-	-	-	14	-	30	
-	-	-	-	-	-	-	31	
-	-	-	-	-	-	-	32	
-	-	-	0	-	-	22	33	
-11	-26	1	-789	-7	-17	5 804	34	

2.2.5 Einnahmen und Ausgaben des Kommunalen Sozialverbandes des Freistaates Sachsen nach Einzelplänen (in 1 000 €)

Lfd. Nr.	Art der Einnahmen/Ausgaben	Einzelplan			
		0 bis 9	0	1	2
		Gesamt- haushalt	Allgemeine Verwaltung	Öffentliche Sicherheit und Ordnung	Schulen
01	Bereinigte Einnahmen	79 665	323	-	-
	davon				
02	Einnahmen der laufenden Rechnung	79 665	323	-	-
	davon				
03	Steuern (netto)	-	-	-	-
	darunter				
04	Gemeindeanteil an der Einkommensteuer	-	-	-	-
05	Gemeindeanteil an der Umsatzsteuer	-	-	-	-
06	Gewerbesteuer (netto)	-	-	-	-
07	Grundsteuer A und B	-	-	-	-
08	Schlüsselzuweisungen vom Land	-	-	-	-
09	Bedarfs- und sonst. allgem. Zuweis. v. Land	-	-	-	-
10	Erstattungen und laufende Zuweis. v. Land	3 737	-	-	-
11	Erstattungen und laufende Zuweis. v. Bund	869	212	-	-
12	Gebühren, zweckgebundene Abgaben	296	30	-	-
13	sonstige Einnahmen	447 022	81	-	-
14	abzüglich: Zahlungen von gleicher Ebene	372 258	-	-	-
15	Einnahmen der Kapitalrechnung	-	-	-	-
	davon				
16	Zuweisungen für Investitionen vom Land	-	-	-	-
17	Kreditaufnahme bei Verwaltungen	-	-	-	-
18	sonstige Einnahmen	-	-	-	-
19	abzüglich: Zahlungen von gleicher Ebene	-	-	-	-
20	Bereinigte Ausgaben	108 987	5 748	-	-
	davon				
21	Ausgaben der laufenden Rechnung	108 653	5 414	-	-
	davon				
22	Personalausgaben	21 410	4 643	-	-
23	laufender Sachaufwand	2 533	771	-	-
24	soziale Leistungen	405 946	-	-	-
25	Zinsausgaben	164	-	-	-
26	sonstige Ausgaben	50 859	-	-	-
27	abzüglich: Zahlungen von gleicher Ebene	372 258	-	-	-
28	Ausgaben der Kapitalrechnung	334	334	-	-
	davon				
29	Sachinvestitionen	334	334	-	-
	darunter				
30	Baumaßnahmen	-	-	-	-
31	Kredittilgungen bei Verwaltungen	-	-	-	-
32	sonstige Ausgaben	-	-	-	-
33	abzüglich: Zahlungen von gleicher Ebene	-	-	-	-
34	Finanzierungssaldo	-29 322	-5 425	-	-

Einzelplan							Lfd. Nr.
3	4	5	6	7	8	9	
Wissen- schaft, Forschung, Kulturpflege	Soziale Sicherung	Gesundheit, Sport, Erholung	Bau- und Wohnungs- wesen, Verkehr	Öffentliche Einrichtungen, Wirtschafts- förderung	Wirtschaftliche Unternehmen, allgem. Grund-/ Sondervermögen	Allgemeine Finanz- wirtschaft	
-	79 129	-	-	-	-	213	01
-	79 129	-	-	-	-	213	02
-	-	-	-	-	-	-	03
-	-	-	-	-	-	-	04
-	-	-	-	-	-	-	05
-	-	-	-	-	-	-	06
-	-	-	-	-	-	-	07
-	-	-	-	-	-	-	08
-	-	-	-	-	-	-	09
-	3 737	-	-	-	-	-	10
-	657	-	-	-	-	-	11
-	266	-	-	-	-	-	12
-	75 331	-	-	-	-	371 609	13
-	862	-	-	-	-	371 396	14
-	-	-	-	-	-	-	15
-	-	-	-	-	-	-	16
-	-	-	-	-	-	-	17
-	-	-	-	-	-	-	18
-	-	-	-	-	-	-	19
-	474 472	-	-	-	-	-371 232	20
-	474 472	-	-	-	-	-371 232	21
-	16 766	-	-	-	-	-	22
-	1 762	-	-	-	-	-	23
-	405 946	-	-	-	-	-	24
-	-	-	-	-	-	164	25
-	50 859	-	-	-	-	-	26
-	862	-	-	-	-	371 396	27
-	-	-	-	-	-	-	28
-	-	-	-	-	-	-	29
-	-	-	-	-	-	-	30
-	-	-	-	-	-	-	31
-	-	-	-	-	-	-	32
-	-	-	-	-	-	-	33
-	-395 343	-	-	-	-	371 446	34

2.3 Einnahmen und Ausgaben der Zweckverbände mit kameralistischem Rechnungswesen des Freistaates Sachsen nach Einzelplänen (in 1 000 €)

Lfd. Nr.	Art der Einnahmen/Ausgaben	Einzelplan			
		0 bis 9	0	1	2
		Gesamthaushalt	Allgemeine Verwaltung	Öffentliche Sicherheit und Ordnung	Schulen
01	Bereinigte Einnahmen	379 415	9 646	-	1 863
	davon				
02	Einnahmen der laufenden Rechnung	319 804	8 760	-	372
	davon				
03	Steuern (netto)	-	-	-	-
	darunter				
04	Gemeindeanteil an der Einkommensteuer	-	-	-	-
05	Gemeindeanteil an der Umsatzsteuer	-	-	-	-
06	Gewerbesteuer (netto)	-	-	-	-
07	Grundsteuer A und B	-	-	-	-
08	Schlüsselzuweisungen vom Land	-	-	-	-
09	Bedarfs- und sonst. allgem. Zuweis. v. Land	-	-	-	-
10	Erstattungen und laufende Zuweis. v. Land	179 113	31	-	172
11	Erstattungen und laufende Zuweis. v. Bund	45 043	-	-	-
12	Gebühren, zweckgebundene Abgaben	60 743	994	-	17
13	sonstige Einnahmen	203 086	10 245	-	3 461
14	abzüglich: Zahlungen von gleicher Ebene	168 182	2 511	-	3 278
15	Einnahmen der Kapitalrechnung	59 612	887	-	1 490
	davon				
16	Zuweisungen für Investitionen vom Land	32 219	737	-	827
17	Kreditaufnahme bei Verwaltungen	3 030	-	-	-
18	sonstige Einnahmen	33 002	150	-	986
19	abzüglich: Zahlungen von gleicher Ebene	8 639	-	-	323
20	Bereinigte Ausgaben	486 219	11 375	3	2 545
	davon				
21	Ausgaben der laufenden Rechnung	421 039	10 489	-	199
	davon				
22	Personalausgaben	24 572	5 278	-	695
23	laufender Sachaufwand	186 553	7 292	-	2 670
24	soziale Leistungen	22	-	-	-
25	Zinsausgaben	11 277	-	-	-
26	sonstige Ausgaben	366 798	430	-	112
27	abzüglich: Zahlungen von gleicher Ebene	168 182	2 511	-	3 278
28	Ausgaben der Kapitalrechnung	65 180	886	3	2 346
	davon				
29	Sachinvestitionen	53 057	886	3	2 659
	darunter				
30	Baumaßnahmen	50 717	701	3	2 581
31	Kredittilgungen bei Verwaltungen	3 270	-	-	-
32	sonstige Ausgaben	17 493	-	-	10
33	abzüglich: Zahlungen von gleicher Ebene	8 639	-	-	323
34	Finanzierungssaldo	-106 804	-1 728	-3	-682

Einzelplan								Lfd. Nr.
3	4	5	6	7	8	9		
Wissen- schaft, Forschung, Kulturpflege	Soziale Sicherung	Gesundheit, Sport, Erholung	Bau- und Wohnungs- wesen, Verkehr	Öffentliche Einrichtungen, Wirtschafts- förderung	Wirtschaftliche Unternehmen, allgem. Grund-/ Sondervermögen	Allgemeine Finanz- wirtschaft		
36 167	96	1 494	5 898	290 940	18 043	15 268	01	
35 022	96	1 328	4 988	249 323	14 065	5 849	02	
-	-	-	-	-	-	-	03	
-	-	-	-	-	-	-	04	
-	-	-	-	-	-	-	05	
-	-	-	-	-	-	-	06	
-	-	-	-	-	-	-	07	
-	-	-	-	-	-	-	08	
-	-	-	-	-	-	-	09	
33 824	1	-	3 997	141 064	23	-	10	
47	-	218	27	44 751	1	-	11	
291	65	515	766	56 916	1 179	-	12	
4 826	299	1 043	365	20 019	13 128	149 701	13	
3 966	268	447	167	13 428	266	143 852	14	
1 145	-	166	909	41 617	3 978	9 420	15	
1 013	-	153	17	17 428	2 623	9 420	16	
-	-	-	-	-	-	3 030	17	
397	-	13	975	28 021	1 365	1 095	18	
265	-	-	82	3 833	11	4 125	19	
70 532	52	3 431	6 886	390 476	124 661	-123 741	20	
67 742	52	992	6 384	337 469	120 633	-122 921	21	
2 369	262	658	4 945	10 170	196	-	22	
1 510	37	778	1 550	154 455	15 939	2 320	23	
-	22	-	-	-	-	-	24	
-	-	-	-	-	-	11 277	25	
67 828	-	3	56	186 272	104 763	7 334	26	
3 966	268	447	167	13 428	266	143 852	27	
2 790	-	2 439	502	53 007	4 029	-820	28	
1 618	-	238	438	46 740	476	-	29	
1 218	-	223	371	45 235	384	-	30	
-	-	-	-	-	-	3 270	31	
1 437	-	2 201	145	10 100	3 564	36	32	
265	-	-	82	3 833	11	4 125	33	
-34 365	44	-1 937	-988	-99 536	-106 619	139 009	34	

2.4 Einnahmen und Ausgaben der Gemeinden/GV. des Freistaates Sachsen nach Aufgabenbereichen (in 1 000 €)

Lfd. Nr.	Art der Einnahmen/Ausgaben	Einzelplan 0 Allgemeine Verwaltung	Darunter		
			00	01	02
			Gemeinde- organe	Rechnungs- prüfung	Haupt- verwaltung
01	Bereinigte Einnahmen	143 171	2 020	739	45 011
	davon				
02	Einnahmen der laufenden Rechnung	129 730	1 923	739	40 546
	davon				
03	Steuern (netto)	-	-	-	-
	darunter				
04	Gemeindeanteil an der Einkommensteuer	-	-	-	-
05	Gemeindeanteil an der Umsatzsteuer	-	-	-	-
06	Gewerbesteuer (netto)	-	-	-	-
07	Grundsteuer A und B	-	-	-	-
08	Schlüsselzuweisungen vom Land	-	-	-	-
09	Bedarfs- und sonst. allgem. Zuweis. v. Land	-	-	-	-
10	Erstattungen und laufende Zuweis. v. Land	8 120	325	-	2 960
11	Erstattungen und laufende Zuweis. v. Bund	2 871	493	-	1 230
12	Gebühren, zweckgebundene Abgaben	17 763	17	186	2 086
13	sonstige Einnahmen	127 749	1 245	1 192	47 164
14	abzüglich: Zahlungen von gleicher Ebene	26 774	157	639	12 893
15	Einnahmen der Kapitalrechnung	13 442	97	-	4 465
	davon				
16	Zuweisungen für Investitionen vom Land	4 776	57	-	1 694
17	Kreditaufnahme bei Verwaltungen	-	-	-	-
18	sonstige Einnahmen	9 460	40	-	3 063
19	abzüglich: Zahlungen von gleicher Ebene	794	-	-	292
20	Bereinigte Ausgaben	879 493	104 078	13 810	335 396
	davon				
21	Ausgaben der laufenden Rechnung	812 095	103 412	13 752	315 488
	davon				
22	Personalausgaben	555 866	86 420	13 554	220 872
23	laufender Sachaufwand	248 919	14 908	770	83 066
24	soziale Leistungen	-	-	-	-
25	Zinsausgaben	-	-	-	-
26	sonstige Ausgaben	34 084	2 241	67	24 443
27	abzüglich: Zahlungen von gleicher Ebene	26 774	157	639	12 893
28	Ausgaben der Kapitalrechnung	67 398	666	58	19 908
	davon				
29	Sachinvestitionen	65 826	521	58	19 392
	darunter				
30	Baumaßnahmen	22 773	103	-	5 749
31	Kredittilgungen bei Verwaltungen	-	-	-	-
32	sonstige Ausgaben	2 367	145	-	808
33	abzüglich: Zahlungen von gleicher Ebene	794	-	-	292
34	Finanzierungssaldo	-736 322	-102 058	-13 071	-290 385

Aufgabenbereich			Einzelplan 1 Öffentliche Sicherheit und Ordnung	Darunter Aufgabenbereich			Lfd. Nr.
03	05	06		11	13	14	
Finanz- verwaltung	Besondere Dienststellen der allgemeinen Verwaltung	Einrichtungen für die gesamte Verwaltung		Öffentliche Ordnung	Feuer- schutz	Kata- strophen- schutz	
65 745	10 127	19 400	183 139	130 302	42 205	606	01
60 508	10 127	15 758	134 217	122 355	11 504	234	02
-	-	-	-	-	-	-	03
-	-	-	-	-	-	-	04
-	-	-	-	-	-	-	05
-	-	-	-	-	-	-	06
-	-	-	-	-	-	-	07
-	-	-	-	-	-	-	08
-	-	-	-	-	-	-	09
86	4 717	33	2 308	768	1 420	108	10
82	362	705	528	338	116	61	11
10 368	4 628	471	76 849	71 344	5 500	3	12
54 921	1 581	20 816	59 788	51 404	8 214	74	13
4 949	1 160	6 267	5 256	1 498	3 746	12	14
5 237	-	3 642	48 923	7 946	30 700	373	15
329	-	2 696	46 688	7 723	28 962	368	16
-	-	-	-	-	-	-	17
4 945	8	1 403	3 862	322	3 224	5	18
37	8	457	1 627	99	1 486	-	19
211 148	29 388	170 331	502 173	299 908	186 644	7 014	20
198 744	29 147	136 225	424 213	287 221	131 747	4 956	21
152 945	19 837	47 907	340 257	244 259	91 921	3 954	22
47 840	9 878	91 493	80 846	39 074	40 672	982	23
-	-	-	-	-	-	-	24
-	-	-	-	-	-	-	25
2 908	592	3 092	8 367	5 385	2 900	32	26
4 949	1 160	6 267	5 256	1 498	3 746	12	27
12 404	241	34 106	77 960	12 687	54 897	2 058	28
11 807	248	33 785	77 304	12 239	55 441	2 009	29
4 736	37	12 149	45 808	9 014	28 404	826	30
-	-	-	-	-	-	-	31
634	1	778	2 283	547	941	49	32
37	8	457	1 627	99	1 486	-	33
-145 402	-19 260	-150 932	-319 034	-169 606	-144 439	-6 407	34

Noch: 2.4 Einnahmen und Ausgaben der Gemeinden/GV. des Freistaates Sachsen
nach Aufgabenbereichen (in 1 000 €)

Lfd. Nr.	Art der Einnahmen/Ausgaben	Einzelplan 17 Kosten des August- Hochwassers 2002 und Abwicklung der Folgen	Davon		
			170	171	172
			Allgemeine Verwaltung	Öffentliche Sicherheit und Ordnung	Schulen
01	Bereinigte Einnahmen	9 997	378	1 851	-
	davon				
02	Einnahmen der laufenden Rechnung	94	30	-	-
	davon				
03	Steuern (netto)	-	-	-	-
	darunter				
04	Gemeindeanteil an der Einkommensteuer	-	-	-	-
05	Gemeindeanteil an der Umsatzsteuer	-	-	-	-
06	Gewerbesteuer (netto)	-	-	-	-
07	Grundsteuer A und B	-	-	-	-
08	Schlüsselzuweisungen vom Land	-	-	-	-
09	Bedarfs- und sonst. allgem. Zuweis. v. Land	-	-	-	-
10	Erstattungen und laufende Zuweis. v. Land	12	7	-	-
11	Erstattungen und laufende Zuweis. v. Bund	-	-	-	-
12	Gebühren, zweckgebundene Abgaben	2	-	-	-
13	sonstige Einnahmen	79	23	-	-
14	abzüglich: Zahlungen von gleicher Ebene	-	-	-	-
15	Einnahmen der Kapitalrechnung	9 904	348	1 851	-
	davon				
16	Zuweisungen für Investitionen vom Land	9 635	140	1 851	-
17	Kreditaufnahme bei Verwaltungen	-	-	-	-
18	sonstige Einnahmen	312	208	-	-
19	abzüglich: Zahlungen von gleicher Ebene	43	-	-	-
20	Bereinigte Ausgaben	8 454	285	1 414	2
	davon				
21	Ausgaben der laufenden Rechnung	136	10	20	-
	davon				
22	Personalausgaben	-	-	-	-
23	laufender Sachaufwand	117	10	20	-
24	soziale Leistungen	-	-	-	-
25	Zinsausgaben	-	-	-	-
26	sonstige Ausgaben	19	-	-	-
27	abzüglich: Zahlungen von gleicher Ebene	-	-	-	-
28	Ausgaben der Kapitalrechnung	8 318	276	1 394	2
	davon				
29	Sachinvestitionen	7 615	276	1 394	2
	darunter				
30	Baumaßnahmen	7 564	276	1 391	1
31	Kredittilgungen bei Verwaltungen	-	-	-	-
32	sonstige Ausgaben	746	-	-	-
33	abzüglich: Zahlungen von gleicher Ebene	43	-	-	-
34	Finanzierungssaldo	1 543	93	437	-2

Aufgabenbereich							Lfd. Nr.
173	174	175	176	177	178	179	
Wissenschaft, Forschung, Kulturpflege	Soziale Sicherheit	Gesundheit, Sport, Erholung	Bau- und Wohnungs- wesen, Verkehr	Öffentliche Einrichtungen, Wirtschafts- förderung	Wirtschaftliche Unternehmen, allgemeines Grund- und Sondervermögen	Allgemeine Finanzwirtschaft	
15	19	502	6 838	20	163	211	01
-	6	-	37	20	-	-	02
-	-	-	-	-	-	-	03
-	-	-	-	-	-	-	04
-	-	-	-	-	-	-	05
-	-	-	-	-	-	-	06
-	-	-	-	-	-	-	07
-	-	-	-	-	-	-	08
-	-	-	-	-	-	-	09
-	-	-	5	-	-	-	10
-	-	-	-	-	-	-	11
-	-	-	2	-	-	-	12
-	6	-	30	20	-	-	13
-	-	-	-	-	-	-	14
15	12	502	6 800	-	163	211	15
13	7	502	6 747	-	163	211	16
-	-	-	-	-	-	-	17
2	5	0	97	-	-	-	18
-	-	-	43	-	-	-	19
15	55	13	6 564	24	41	42	20
-	9	0	51	3	-	42	21
-	-	-	-	-	-	-	22
-	-	0	51	3	-	32	23
-	-	-	-	-	-	-	24
-	-	-	-	-	-	-	25
-	9	-	-	-	-	10	26
-	-	-	-	-	-	-	27
15	46	12	6 513	20	41	-	28
15	46	11	5 822	17	32	-	29
15	21	11	5 801	17	32	-	30
-	-	-	-	-	-	-	31
-	-	1	733	3	9	-	32
-	-	-	43	-	-	-	33
-	-36	489	274	-4	123	169	34

Noch: 2.4 Einnahmen und Ausgaben der Gemeinden/GV. des Freistaates Sachsen
nach Aufgabenbereichen (in 1 000 €)

Lfd. Nr.	Art der Einnahmen/Ausgaben	Einzelplan 2 Schulen	Darunter		
			20	211	225
			Schul- verwaltung	Grund- schulen	Mittelschulen mit Mittel- und Hauptschulzügen
01	Bereinigte Einnahmen	205 378	9 116	64 800	43 867
	davon				
02	Einnahmen der laufenden Rechnung	65 961	6 487	21 125	8 470
	davon				
03	Steuern (netto)	-	-	-	-
	darunter				
04	Gemeindeanteil an der Einkommensteuer	-	-	-	-
05	Gemeindeanteil an der Umsatzsteuer	-	-	-	-
06	Gewerbesteuer (netto)	-	-	-	-
07	Grundsteuer A und B	-	-	-	-
08	Schlüsselzuweisungen vom Land	-	-	-	-
09	Bedarfs- und sonst. allgem. Zuweis. v. Land	-	-	-	-
10	Erstattungen und laufende Zuweis. v. Land	23 833	1 864	8 548	4 904
11	Erstattungen und laufende Zuweis. v. Bund	785	100	209	45
12	Gebühren, zweckgebundene Abgaben	4 346	49	1 297	654
13	sonstige Einnahmen	39 925	4 567	11 385	2 961
14	abzüglich: Zahlungen von gleicher Ebene	2 928	92	315	94
15	Einnahmen der Kapitalrechnung	139 417	2 629	43 675	35 397
	davon				
16	Zuweisungen für Investitionen vom Land	124 937	2 599	41 826	34 850
17	Kreditaufnahme bei Verwaltungen	-	-	-	-
18	sonstige Einnahmen	17 736	31	2 240	597
19	abzüglich: Zahlungen von gleicher Ebene	3 256	0	391	50
20	Bereinigte Ausgaben	739 359	38 022	203 708	140 962
	davon				
21	Ausgaben der laufenden Rechnung	447 036	31 740	107 661	70 542
	davon				
22	Personalausgaben	115 349	23 836	28 606	17 374
23	laufender Sachaufwand	322 656	4 915	77 576	52 251
24	soziale Leistungen	-	-	-	-
25	Zinsausgaben	-	-	-	-
26	sonstige Ausgaben	11 959	3 081	1 794	1 011
27	abzüglich: Zahlungen von gleicher Ebene	2 928	92	315	94
28	Ausgaben der Kapitalrechnung	292 322	6 283	96 047	70 421
	davon				
29	Sachinvestitionen	290 230	5 661	95 746	70 267
	darunter				
30	Baumaßnahmen	264 477	4 724	89 586	65 296
31	Kredittilgungen bei Verwaltungen	-	-	-	-
32	sonstige Ausgaben	5 348	622	692	204
33	abzüglich: Zahlungen von gleicher Ebene	3 256	0	391	50
34	Finanzierungssaldo	-533 981	-28 907	-138 908	-97 095

Aufgabenbereich								Lfd. Nr.
231	24	davon		27	29	darunter		
Gymnasien	Berufsbildende Schulen	241	248	Allgemein- bildende Förderschulen	übrige schulische Aufgaben	290	Schüler- beförderung	
		Berufsschulen, Fach- und Berufs- fachschulen	Berufsbildende Schulen für Behinderte					
34 802	21 237	21 110	127	16 099	15 264	9 365	01	
5 371	4 137	4 010	127	5 736	14 547	9 365	02	
-	-	-	-	-	-	-	03	
-	-	-	-	-	-	-	04	
-	-	-	-	-	-	-	05	
-	-	-	-	-	-	-	06	
-	-	-	-	-	-	-	07	
-	-	-	-	-	-	-	08	
-	-	-	-	-	-	-	09	
2 665	1 350	1 251	99	2 437	2 036	11	10	
39	23	23	-	291	78	-	11	
551	730	716	14	609	454	13	12	
2 570	3 660	3 554	106	2 610	12 115	9 365	13	
453	1 626	1 535	91	211	136	23	14	
29 431	17 100	17 100	-	10 363	717	-	15	
28 639	6 682	6 682	-	9 624	635	-	16	
-	-	-	-	-	-	-	17	
2 648	10 737	10 737	-	1 289	172	-	18	
1 856	318	318	-	551	89	-	19	
133 856	70 811	69 490	1 321	60 143	89 702	62 869	20	
56 384	56 379	55 074	1 305	39 833	82 795	62 869	21	
12 339	15 585	15 088	497	12 095	5 068	716	22	
43 927	40 632	39 825	807	26 721	75 464	62 141	23	
-	-	-	-	-	-	-	24	
-	-	-	-	-	-	-	25	
571	1 789	1 696	93	1 229	2 399	35	26	
453	1 626	1 535	91	211	136	23	27	
77 472	14 432	14 416	16	20 310	6 906	-	28	
78 791	14 169	14 153	16	20 650	4 517	-	29	
75 085	9 864	9 864	-	17 731	1 948	-	30	
-	-	-	-	-	-	-	31	
537	582	582	-	211	2 479	-	32	
1 856	318	318	-	551	89	-	33	
-99 053	-49 574	-48 380	-1 194	-44 045	-74 437	-53 504	34	

Noch: 2.4 Einnahmen und Ausgaben der Gemeinden/GV. des Freistaates Sachsen
nach Aufgabenbereichen (in 1 000 €)

Lfd. Nr.	Art der Einnahmen/Ausgaben	Einzelplan 3 Wissenschaft, Forschung, Kulturpflege	Darunter		
			30	31	321
			Verwaltung kultureller Angelegenheiten	Wissenschaft und Forschung	Museen, Sammlungen, Ausstellungen, Kunstgalerien
01	Bereinigte Einnahmen	113 161	39 630	559	19 191
	davon				
02	Einnahmen der laufenden Rechnung	98 600	38 378	506	14 408
	davon				
03	Steuern (netto)	-	-	-	-
	darunter				
04	Gemeindeanteil an der Einkommensteuer	-	-	-	-
05	Gemeindeanteil an der Umsatzsteuer	-	-	-	-
06	Gewerbesteuer (netto)	-	-	-	-
07	Grundsteuer A und B	-	-	-	-
08	Schlüsselzuweisungen vom Land	-	-	-	-
09	Bedarfs- und sonst. allgem. Zuweis. v. Land	-	-	-	-
10	Erstattungen und laufende Zuweis. v. Land	51 303	32 633	27	3 011
11	Erstattungen und laufende Zuweis. v. Bund	1 204	90	-	305
12	Gebühren, zweckgebundene Abgaben	18 397	661	197	3 037
13	sonstige Einnahmen	31 055	5 512	300	8 849
14	abzüglich: Zahlungen von gleicher Ebene	3 360	516	19	794
15	Einnahmen der Kapitalrechnung	14 561	1 251	53	4 784
	davon				
16	Zuweisungen für Investitionen vom Land	10 441	642	32	2 655
17	Kreditaufnahme bei Verwaltungen	-	-	-	-
18	sonstige Einnahmen	5 739	1 457	21	2 135
19	abzüglich: Zahlungen von gleicher Ebene	1 619	848	0	6
20	Bereinigte Ausgaben	452 726	105 071	5 987	57 707
	davon				
21	Ausgaben der laufenden Rechnung	402 425	96 483	5 573	46 378
	davon				
22	Personalausgaben	119 086	9 775	2 777	24 331
23	laufender Sachaufwand	66 714	15 066	659	17 908
24	soziale Leistungen	-	-	-	-
25	Zinsausgaben	-	-	-	-
26	sonstige Ausgaben	219 985	72 158	2 155	4 934
27	abzüglich: Zahlungen von gleicher Ebene	3 360	516	19	794
28	Ausgaben der Kapitalrechnung	50 301	8 588	414	11 329
	davon				
29	Sachinvestitionen	33 661	5 399	136	10 165
	darunter				
30	Baumaßnahmen	26 397	5 220	-	5 870
31	Kredittilgungen bei Verwaltungen	-	-	-	-
32	sonstige Ausgaben	18 258	4 037	278	1 170
33	abzüglich: Zahlungen von gleicher Ebene	1 619	848	0	6
34	Finanzierungssaldo	-339 565	-65 441	-5 428	-38 516

Aufgabenbereich							Lfd. Nr.
331	342	35	darunter		360	37	
Theater	Sonstige Kulturpflege	Volksbildung, kulturelle Bildung	350	352	Naturschutz und Landschafts- pflege	kirchliche Angelegenheiten, weltanschauliche Gemeinschaften	
			Volks- hochschulen	nichtwissen- schaftliche Bibliotheken			
10 819	1 921	13 146	3 872	7 279	2 881	1 470	01
10 592	1 921	12 413	3 716	7 088	1 548	2	02
-	-	-	-	-	-	-	03
-	-	-	-	-	-	-	04
-	-	-	-	-	-	-	05
-	-	-	-	-	-	-	06
-	-	-	-	-	-	-	07
-	-	-	-	-	-	-	08
-	-	-	-	-	-	-	09
7 510	1 263	4 156	1 113	2 770	436	1	10
3	-	457	311	113	197	0	11
2 410	147	3 909	2 093	1 373	227	-	12
696	521	5 292	648	3 758	699	1	13
26	9	1 401	449	926	12	-	14
227	-	734	156	190	1 333	1 468	15
92	-	655	155	177	703	1 280	16
-	-	-	-	-	-	-	17
135	-	79	1	14	805	187	18
-	-	-	-	-	175	-	19
134 716	4 496	55 685	8 832	41 693	8 960	2 674	20
131 633	4 402	53 027	8 479	40 512	5 640	272	21
18 457	202	32 214	3 442	26 661	2 822	1	22
3 854	846	11 277	1 052	8 755	1 905	13	23
-	-	-	-	-	-	-	24
-	-	-	-	-	-	-	25
109 348	3 364	10 937	4 434	6 022	924	257	26
26	9	1 401	449	926	12	-	27
3 083	94	2 658	353	1 180	3 320	2 402	28
2 579	89	2 470	350	1 178	3 416	17	29
2 460	39	1 496	308	315	3 153	17	30
-	-	-	-	-	-	-	31
504	5	188	3	2	79	2 386	32
-	-	-	-	-	175	-	33
-123 896	-2 575	-42 539	-4 960	-34 414	-6 079	-1 204	34

Noch: 2.4 Einnahmen und Ausgaben der Gemeinden/GV. des Freistaates Sachsen
nach Aufgabenbereichen (in 1 000 €)

Lfd. Nr.	Art der Einnahmen/Ausgaben	Einzelplan 4 Soziale Sicherheit	Darunter		
			40	41	420
			Verwaltung der sozialen Angelegen- heiten	Sozialhilfe nach dem Sozialgesetzbuch Zwölftes Buch (SGB XII)	Leistungen nach Asylbe- werberleis- tungsgesetz
01	Bereinigte Einnahmen	1 544 603	122 489	90 737	19 300
	davon				
02	Einnahmen der laufenden Rechnung	1 457 034	122 409	90 737	19 300
	davon				
03	Steuern (netto)	-	-	-	-
	darunter				
04	Gemeindeanteil an der Einkommensteuer	-	-	-	-
05	Gemeindeanteil an der Umsatzsteuer	-	-	-	-
06	Gewerbesteuer (netto)	-	-	-	-
07	Grundsteuer A und B	-	-	-	-
08	Schlüsselzuweisungen vom Land	-	-	-	-
09	Bedarfs- und sonst. allgem. Zuweis. v. Land	-	-	-	-
10	Erstattungen und laufende Zuweis. v. Land	628 529	13 357	243	18 320
11	Erstattungen und laufende Zuweis. v. Bund	486 836	50 512	-	-
12	Gebühren, zweckgebundene Abgaben	83 141	323	-	-
13	sonstige Einnahmen	331 579	64 734	91 624	980
14	abzüglich: Zahlungen von gleicher Ebene	73 052	6 517	1 130	-
15	Einnahmen der Kapitalrechnung	87 569	80	-	-
	davon				
16	Zuweisungen für Investitionen vom Land	75 191	50	-	-
17	Kreditaufnahme bei Verwaltungen	-	-	-	-
18	sonstige Einnahmen	18 847	31	-	-
19	abzüglich: Zahlungen von gleicher Ebene	6 469	-	-	-
20	Bereinigte Ausgaben	4 242 805	357 933	579 842	26 006
	davon				
21	Ausgaben der laufenden Rechnung	4 075 701	356 749	579 842	26 006
	davon				
22	Personalausgaben	657 552	284 699	375	-
23	laufender Sachaufwand	114 582	35 503	509	501
24	soziale Leistungen	2 348 042	4 847	578 781	25 191
25	Zinsausgaben	-	-	-	-
26	sonstige Ausgaben	1 028 577	38 218	1 307	314
27	abzüglich: Zahlungen von gleicher Ebene	73 052	6 517	1 130	-
28	Ausgaben der Kapitalrechnung	167 104	1 184	-	-
	davon				
29	Sachinvestitionen	92 720	653	-	-
	darunter				
30	Baumaßnahmen	85 493	149	-	-
31	Kreditteilungen bei Verwaltungen	-	-	-	-
32	sonstige Ausgaben	80 853	531	-	-
33	abzüglich: Zahlungen von gleicher Ebene	6 469	-	-	-
34	Finanzierungssaldo	-2 698 202	-235 444	-489 105	-6 706

Aufgabenbereich							Lfd. Nr.
43	45	46	darunter	47	48	49	
Soziale Einrichtungen und Dienste	Kinder- und Jugendhilfe nach dem SGB VIII	Einrichtungen der Jugendhilfe (eigene Einrichtungen)	464	Förderung von anderen Trägern der Wohlfahrts- pflege und Jugendhilfe	weitere soziale Leistungen	sonstige soziale Angelegenheiten	
			Tages- einrichtungen für Kinder				
10 846	26 860	346 410	335 488	162 468	756 936	7 722	01
5 922	23 837	301 389	291 912	127 947	756 936	7 722	02
-	-	-	-	-	-	-	03
-	-	-	-	-	-	-	04
-	-	-	-	-	-	-	05
-	-	-	-	-	-	-	06
-	-	-	-	-	-	-	07
-	-	-	-	-	-	-	08
-	-	-	-	-	-	-	09
2 037	6 106	195 135	192 710	121 666	268 500	3 112	10
72	606	847	657	414	433 639	0	11
2 762	1 990	78 065	76 412	-	0	0	12
2 070	25 159	57 226	50 843	22 220	54 936	12 597	13
1 019	10 024	29 884	28 709	16 352	139	7 987	14
4 924	3 023	45 021	43 576	34 521	-	-	15
319	2 988	42 932	41 545	28 903	-	-	16
-	-	-	-	-	-	-	17
4 605	67	5 686	5 550	8 459	-	-	18
-	32	3 596	3 519	2 840	-	-	19
15 420	303 594	762 608	724 046	363 530	1 435 803	393 672	20
11 708	299 977	645 632	613 637	321 920	1 435 803	393 669	21
2 639	9 961	355 239	338 241	-	971	534	22
2 742	1 519	67 656	60 915	5 534	60	192	23
-	277 307	-	-	29 255	1 431 325	456	24
-	-	-	-	-	-	-	25
7 345	21 214	252 621	243 190	303 483	3 584	400 473	26
1 019	10 024	29 884	28 709	16 352	139	7 987	27
3 713	3 617	116 977	110 409	41 610	0	3	28
2 734	149	89 184	83 284	-	0	-	29
2 697	-	82 646	77 063	-	-	-	30
-	-	-	-	-	-	-	31
979	3 500	31 389	30 645	44 451	-	3	32
-	32	3 596	3 519	2 840	-	-	33
-4 575	-276 734	-416 198	-388 558	-201 062	-678 867	-385 950	34

Noch: 2.4 Einnahmen und Ausgaben der Gemeinden/GV. des Freistaates Sachsen
nach Aufgabenbereichen (in 1000 €)

Lfd. Nr.	Art der Einnahmen/Ausgaben	Einzelplan 5 Gesundheit, Sport, Erholung	Davon		
			50 Gesundheits- verwaltung	51 Kranken- häuser	54 sonstige Einrichtungen und Maßnahmen der Gesund- heitspflege
01	Bereinigte Einnahmen	162 115	11 175	3 544	79 629
	davon				
02	Einnahmen der laufenden Rechnung	126 644	11 167	1 144	79 062
	davon				
03	Steuern (netto)	-	-	-	-
	darunter				
04	Gemeindeanteil an der Einkommensteuer	-	-	-	-
05	Gemeindeanteil an der Umsatzsteuer	-	-	-	-
06	Gewerbesteuer (netto)	-	-	-	-
07	Grundsteuer A und B	-	-	-	-
08	Schlüsselzuweisungen vom Land	-	-	-	-
09	Bedarfs- und sonst. allgem. Zuweis. v. Land	-	-	-	-
10	Erstattungen und laufende Zuweis. v. Land	9 470	5 164	-	3 319
11	Erstattungen und laufende Zuweis. v. Bund	976	92	-	39
12	Gebühren, zweckgebundene Abgaben	90 476	4 079	-	72 197
13	sonstige Einnahmen	27 273	2 123	1 144	4 401
14	abzüglich: Zahlungen von gleicher Ebene	1 552	291	-	894
15	Einnahmen der Kapitalrechnung	35 471	8	2 400	567
	davon				
16	Zuweisungen für Investitionen vom Land	31 368	2	2 400	171
17	Kreditaufnahme bei Verwaltungen	-	-	-	-
18	sonstige Einnahmen	4 464	6	-	477
19	abzüglich: Zahlungen von gleicher Ebene	361	-	-	81
20	Bereinigte Ausgaben	434 205	63 162	3 596	98 059
	davon				
21	Ausgaben der laufenden Rechnung	337 842	62 994	953	88 258
	davon				
22	Personalausgaben	115 406	51 788	-	17 075
23	laufender Sachaufwand	153 006	5 724	583	65 341
24	soziale Leistungen	-	-	-	-
25	Zinsausgaben	-	-	-	-
26	sonstige Ausgaben	70 982	5 772	370	6 736
27	abzüglich: Zahlungen von gleicher Ebene	1 552	291	-	894
28	Ausgaben der Kapitalrechnung	96 363	168	2 643	9 801
	davon				
29	Sachinvestitionen	74 387	168	2 052	9 703
	darunter				
30	Baumaßnahmen	61 969	5	2 052	2 761
31	Kreditteilungen bei Verwaltungen	-	-	-	-
32	sonstige Ausgaben	22 337	-	591	178
33	abzüglich: Zahlungen von gleicher Ebene	361	-	-	81
34	Finanzierungssaldo	-272 090	-51 987	-52	-18 430

Aufgabenbereich							Lfd. Nr.
darunter		55	56	57	58	59	
541	544	Förderung des Sports	eigene Sportstätten	Bade- anstalten	Park- und Gartenanlagen	sonstige Erholungs- einrichtungen	
74 482	2 216	4 649	33 609	12 776	9 178	7 554	01
73 922	2 216	2 648	10 398	10 788	5 866	5 571	02
-	-	-	-	-	-	-	03
-	-	-	-	-	-	-	04
-	-	-	-	-	-	-	05
-	-	-	-	-	-	-	06
-	-	-	-	-	-	-	07
-	-	-	-	-	-	-	08
-	-	-	-	-	-	-	09
-	2 177	21	120	4	553	289	10
-	39	21	220	29	439	136	11
70 793	-	1 616	4 936	5 195	371	2 083	12
3 973	50	994	5 333	5 598	4 578	3 102	13
844	50	4	211	38	75	39	14
560	-	2 002	23 211	1 988	3 312	1 983	15
171	-	1 645	22 165	1 869	1 297	1 819	16
-	-	-	-	-	-	-	17
470	-	488	1 124	180	2 021	169	18
81	-	131	77	62	6	4	19
88 323	5 282	57 844	84 473	43 794	68 177	15 100	20
78 662	5 273	42 601	38 851	36 459	58 601	9 125	21
15 389	15	3 763	8 041	10 188	21 001	3 550	22
63 095	1 704	3 827	25 265	12 825	35 672	3 768	23
-	-	-	-	-	-	-	24
-	-	-	-	-	-	-	25
1 022	3 603	35 014	5 756	13 484	2 003	1 846	26
844	50	4	211	38	75	39	27
9 660	9	15 242	45 622	7 335	9 577	5 975	28
9 672	-	1 206	41 612	5 821	8 335	5 490	29
2 732	-	1 133	39 535	5 489	6 348	4 646	30
-	-	-	-	-	-	-	31
69	9	14 168	4 087	1 576	1 247	490	32
81	-	131	77	62	6	4	33
-13 841	-3 065	-53 194	-50 864	-31 018	-58 999	-7 546	34

Noch: 2.4 Einnahmen und Ausgaben der Gemeinden/GV. des Freistaates Sachsen
nach Aufgabenbereichen (in 1 000 €)

Lfd. Nr.	Art der Einnahmen/Ausgaben	Einzelplan 6 Bau- und Wohnungs- wesen, Verkehr	Davon		
			60	61	62
			Bau- verwaltung	Städte- planung, Vermessung, Bauordnung	Wohnungs- bauförderung und -fürsorge, Wohnungs- unternehmen
01	Bereinigte Einnahmen	636 504	23 145	233 930	22 512
	davon				
02	Einnahmen der laufenden Rechnung	217 090	16 824	48 904	5 120
	davon				
03	Steuern (netto)	-	-	-	-
	darunter				
04	Gemeindeanteil an der Einkommensteuer	-	-	-	-
05	Gemeindeanteil an der Umsatzsteuer	-	-	-	-
06	Gewerbesteuer (netto)	-	-	-	-
07	Grundsteuer A und B	-	-	-	-
08	Schlüsselzuweisungen vom Land	-	-	-	-
09	Bedarfs- und sonst. allgem. Zuweis. v. Land	-	-	-	-
10	Erstattungen und laufende Zuweis. v. Land	115 705	6 323	12 346	15
11	Erstattungen und laufende Zuweis. v. Bund	18 423	1 421	198	111
12	Gebühren, zweckgebundene Abgaben	62 019	3 902	32 273	135
13	sonstige Einnahmen	23 640	5 761	4 620	4 859
14	abzüglich: Zahlungen von gleicher Ebene	2 696	582	534	-
15	Einnahmen der Kapitalrechnung	419 414	6 322	185 027	17 392
	davon				
16	Zuweisungen für Investitionen vom Land	383 890	1 935	174 197	15 805
17	Kreditaufnahme bei Verwaltungen	-	-	-	-
18	sonstige Einnahmen	41 240	4 441	11 842	1 587
19	abzüglich: Zahlungen von gleicher Ebene	5 717	55	1 013	-
20	Bereinigte Ausgaben	1 261 908	170 768	409 179	38 800
	davon				
21	Ausgaben der laufenden Rechnung	603 710	162 574	158 810	11 461
	davon				
22	Personalausgaben	320 835	133 607	120 614	8 173
23	laufender Sachaufwand	249 094	16 914	24 180	2 686
24	soziale Leistungen	-	-	-	-
25	Zinsausgaben	-	-	-	-
26	sonstige Ausgaben	36 477	12 635	14 551	601
27	abzüglich: Zahlungen von gleicher Ebene	2 696	582	534	-
28	Ausgaben der Kapitalrechnung	658 198	8 194	250 369	27 339
	davon				
29	Sachinvestitionen	613 606	8 027	220 216	19 962
	darunter				
30	Baumaßnahmen	592 084	5 172	215 050	17 839
31	Kredittilgungen bei Verwaltungen	-	-	-	-
32	sonstige Ausgaben	50 308	222	31 165	7 378
33	abzüglich: Zahlungen von gleicher Ebene	5 717	55	1 013	-
34	Finanzierungssaldo	-625 404	-147 623	-175 248	-16 288

Aufgabenbereich							Lfd. Nr.
63	65	66	darunter	67	68	69	
Gemeinde- straßen	Kreis- straßen	Bundes- und Staatsstraßen	660	Straßen- beleuchtung und -reinigung	Einrichtungen für den ruhenden Verkehr	Wasserläufe, Wasserbau	
			Bundes- straßen				
207 836	79 419	34 552	24 072	10 048	20 870	4 192	01
66 397	36 889	16 489	10 129	8 035	17 578	855	02
-	-	-	-	-	-	-	03
-	-	-	-	-	-	-	04
-	-	-	-	-	-	-	05
-	-	-	-	-	-	-	06
-	-	-	-	-	-	-	07
-	-	-	-	-	-	-	08
-	-	-	-	-	-	-	09
60 785	27 303	8 556	2 207	283	-	94	10
49	8 711	7 913	7 913	0	-	19	11
3 484	98	0	-	4 936	16 670	521	12
2 801	1 524	72	61	2 864	913	226	13
722	748	52	52	48	6	5	14
141 439	42 530	18 063	13 943	2 013	3 293	3 336	15
128 168	40 030	16 686	12 820	1 525	2 533	3 011	16
-	-	-	-	-	-	-	17
15 142	4 851	1 504	1 251	566	941	365	18
1 871	2 351	128	128	78	181	40	19
358 988	132 493	38 825	23 669	89 185	9 004	14 666	20
99 928	69 087	14 986	6 757	79 080	3 247	4 536	21
6 331	45 020	3 506	1 420	2 520	686	379	22
87 483	24 523	11 100	5 275	75 868	2 468	3 872	23
-	-	-	-	-	-	-	24
-	-	-	-	-	-	-	25
6 836	291	433	115	740	100	289	26
722	748	52	52	48	6	5	27
259 060	63 406	23 839	16 912	10 105	5 757	10 129	28
252 561	64 382	23 670	16 942	8 824	5 896	10 068	29
248 035	59 204	23 027	16 605	8 344	5 732	9 681	30
-	-	-	-	-	-	-	31
8 370	1 375	297	98	1 359	41	101	32
1 871	2 351	128	128	78	181	40	33
-151 152	-53 074	-4 274	403	-79 137	11 866	-10 474	34

Noch: 2.4 Einnahmen und Ausgaben der Gemeinden/GV. des Freistaates Sachsen
nach Aufgabenbereichen (in 1 000 €)

Lfd. Nr.	Art der Einnahmen/Ausgaben	Einzelplan 7 Öffentliche Einrichtungen, Wirtschafts- förderung	Davon		
			70	72	73
			Abwasser- beseitigung	Abfall- beseitigung	Märkte
01	Bereinigte Einnahmen	309 953	61 349	120 170	8 575
	davon				
02	Einnahmen der laufenden Rechnung	262 950	40 762	119 234	8 570
	davon				
03	Steuern (netto)	-	-	-	-
	darunter				
04	Gemeindeanteil an der Einkommensteuer	-	-	-	-
05	Gemeindeanteil an der Umsatzsteuer	-	-	-	-
06	Gewerbesteuer (netto)	-	-	-	-
07	Grundsteuer A und B	-	-	-	-
08	Schlüsselzuweisungen vom Land	-	-	-	-
09	Bedarfs- und sonst. allgem. Zuweis. v. Land	-	-	-	-
10	Erstattungen und laufende Zuweis. v. Land	42 269	243	156	7
11	Erstattungen und laufende Zuweis. v. Bund	2 474	58	5	-
12	Gebühren, zweckgebundene Abgaben	174 456	36 584	109 989	6 587
13	sonstige Einnahmen	48 900	5 291	9 404	1 981
14	abzüglich: Zahlungen von gleicher Ebene	5 149	1 414	319	4
15	Einnahmen der Kapitalrechnung	47 003	20 586	936	5
	davon				
16	Zuweisungen für Investitionen vom Land	26 798	8 440	494	-
17	Kreditaufnahme bei Verwaltungen	-	-	-	-
18	sonstige Einnahmen	21 124	12 324	528	5
19	abzüglich: Zahlungen von gleicher Ebene	920	178	86	-
20	Bereinigte Ausgaben	630 173	72 766	134 868	8 950
	davon				
21	Ausgaben der laufenden Rechnung	528 573	42 271	127 317	7 930
	davon				
22	Personalausgaben	172 173	2 166	6 463	2 411
23	laufender Sachaufwand	184 801	18 042	101 812	5 457
24	soziale Leistungen	-	-	-	-
25	Zinsausgaben	-	-	-	-
26	sonstige Ausgaben	176 749	23 476	19 361	67
27	abzüglich: Zahlungen von gleicher Ebene	5 149	1 414	319	4
28	Ausgaben der Kapitalrechnung	101 600	30 495	7 552	1 020
	davon				
29	Sachinvestitionen	81 927	21 716	5 642	1 020
	darunter				
30	Baumaßnahmen	62 168	21 407	5 486	555
31	Kredittilgungen bei Verwaltungen	-	-	-	-
32	sonstige Ausgaben	20 592	8 958	1 996	-
33	abzüglich: Zahlungen von gleicher Ebene	920	178	86	-
34	Finanzierungssaldo	-320 220	-11 417	-14 698	-375

Aufgabenbereich								Lfd. Nr.
74	75	76	77	darunter	78	79		
Schlacht- und Viehhöfe	Bestattungs- wesen	sonstige öffentliche Einrichtungen	Hilfsbetriebe der Verwaltung	771	Förderung der Land- und Forstwirtschaft	Fremdenverkehr, sonstige Förderung von Wirtschaft und Verkehr		
				Bauhof				
3 034	16 972	9 611	12 184	10 995	748	77 310	01	
3 034	16 004	8 173	10 902	9 967	741	55 530	02	
-	-	-	-	-	-	-	03	
-	-	-	-	-	-	-	04	
-	-	-	-	-	-	-	05	
-	-	-	-	-	-	-	06	
-	-	-	-	-	-	-	07	
-	-	-	-	-	-	-	08	
-	-	-	-	-	-	-	09	
-	787	61	480	449	9	40 527	10	
-	151	61	1 530	1 341	4	663	11	
2 506	14 102	1 583	626	580	13	2 466	12	
528	1 018	6 482	9 578	7 905	715	13 904	13	
-	55	14	1 313	309	-	2 030	14	
-	968	1 438	1 282	1 028	7	21 780	15	
-	946	1 288	227	227	6	15 397	16	
-	-	-	-	-	-	-	17	
-	23	150	1 092	801	1	7 002	18	
-	-	-	36	-	-	619	19	
3 126	17 934	17 959	176 200	161 912	1 737	196 632	20	
3 125	13 951	11 365	159 820	147 901	1 558	161 238	21	
2 397	6 067	1 911	128 868	119 330	1 175	20 715	22	
599	7 022	7 783	30 677	27 522	347	13 060	23	
-	-	-	-	-	-	-	24	
-	-	-	-	-	-	-	25	
129	916	1 684	1 587	1 358	36	129 493	26	
-	55	14	1 313	309	-	2 030	27	
1	3 984	6 595	16 380	14 012	180	35 394	28	
1	3 723	6 460	16 401	13 997	155	26 810	29	
-	3 432	6 018	3 682	3 648	136	21 453	30	
-	-	-	-	-	-	-	31	
-	261	134	15	15	25	9 204	32	
-	-	-	36	-	-	619	33	
-92	-962	-8 349	-164 015	-150 918	-989	-119 323	34	

Noch: 2.4 Einnahmen und Ausgaben der Gemeinden/GV. des Freistaates Sachsen
nach Aufgabenbereichen (in 1 000 €)

Lfd. Nr.	Art der Einnahmen/Ausgaben	Einzelplan 8 Wirtschaftliche Unternehmen, allgemeines Grund- und Sonder- vermögen	Darunter		
			81	82 und 83	84
			Versorgungs- unternehmen	Verkehrs- sowie kombinierte Versorgungs- und Verkehrs- unternehmen	Unternehmen der Wirtschafts- förderung
01	Bereinigte Einnahmen	468 129	196 380	27 750	4 963
	davon				
02	Einnahmen der laufenden Rechnung	340 898	188 204	27 461	2 275
	davon				
03	Steuern (netto)	-	-	-	-
	darunter				
04	Gemeindeanteil an der Einkommensteuer	-	-	-	-
05	Gemeindeanteil an der Umsatzsteuer	-	-	-	-
06	Gewerbesteuer (netto)	-	-	-	-
07	Grundsteuer A und B	-	-	-	-
08	Schlüsselzuweisungen vom Land	-	-	-	-
09	Bedarfs- und sonst. allgem. Zuweis. v. Land	-	-	-	-
10	Erstattungen und laufende Zuweis. v. Land	1 089	-	398	-
11	Erstattungen und laufende Zuweis. v. Bund	109	-	-	-
12	Gebühren, zweckgebundene Abgaben	7 978	4 426	172	184
13	sonstige Einnahmen	333 287	183 814	28 101	2 090
14	abzüglich: Zahlungen von gleicher Ebene	1 565	36	1 210	-
15	Einnahmen der Kapitalrechnung	127 230	8 176	289	2 689
	davon				
16	Zuweisungen für Investitionen vom Land	24 378	526	224	253
17	Kreditaufnahme bei Verwaltungen	-	-	-	-
18	sonstige Einnahmen	103 191	7 650	65	2 436
19	abzüglich: Zahlungen von gleicher Ebene	339	-	-	-
20	Bereinigte Ausgaben	281 045	17 998	7 710	20 587
	davon				
21	Ausgaben der laufenden Rechnung	126 165	11 216	5 754	13 127
	davon				
22	Personalausgaben	6 630	364	267	569
23	laufender Sachaufwand	84 009	7 699	633	4 425
24	soziale Leistungen	-	-	-	-
25	Zinsausgaben	-	-	-	-
26	sonstige Ausgaben	37 092	3 190	6 064	8 133
27	abzüglich: Zahlungen von gleicher Ebene	1 565	36	1 210	-
28	Ausgaben der Kapitalrechnung	154 880	6 781	1 956	7 461
	davon				
29	Sachinvestitionen	108 613	1 068	352	1 218
	darunter				
30	Baumaßnahmen	57 503	1 038	238	1 077
31	Kredittilgungen bei Verwaltungen	-	-	-	-
32	sonstige Ausgaben	46 607	5 713	1 604	6 243
33	abzüglich: Zahlungen von gleicher Ebene	339	-	-	-
34	Finanzierungssaldo	187 084	178 383	20 040	-15 624

Aufgabenbereich				Einzelplan 9 Allgemeine Finanz- wirtschaft	Darunter Aufgabenbereich		Lfd. Nr.
85	86 und 87	88	89		90	91	
Land- und forstwirt- schaftliche Unternehmen	Kur- u. Bade- betriebe, sonstige wirtschaftliche Unternehmen	Allgemeines Grundvermögen	Allgemeines Sonder- vermögen		Steuern, allgemeine Zuweisungen und allgemeine Umlagen	Sonstige allgemeine Finanz- wirtschaft	
5 552	10 848	216 579	3 224	5 788 041	5 671 051	116 990	01
5 385	7 451	107 674	1 051	5 404 599	5 311 762	92 837	02
-	-	-	-	2 210 425	2 210 425	-	03
-	-	-	-	617 164	617 164	-	04
-	-	-	-	170 319	170 319	-	05
-	-	-	-	965 645	965 645	-	06
-	-	-	-	439 677	439 677	-	07
-	-	-	-	2 191 748	2 191 748	-	08
-	-	-	-	901 584	901 584	-	09
297	11	324	58	-	-	-	10
12	13	85	-	-	-	-	11
17	2 037	1 141	-	-	-	-	12
5 081	5 390	106 420	992	1 080 074	984 265	95 809	13
22	1	297	-	979 232	976 260	2 972	14
167	3 398	108 905	2 173	383 442	359 289	24 153	15
112	245	23 004	14	381 550	359 289	22 262	16
-	-	-	-	26	-	26	17
55	3 152	86 240	2 159	2 667	557	2 110	18
-	-	339	-	802	557	245	19
5 835	33 291	191 085	1 902	-180 478	-334 409	153 930	20
5 205	4 726	82 403	1 856	-183 029	-335 202	152 173	21
1 878	722	2 638	0	-	-	-	22
3 032	1 959	65 859	335	6 181	2 588	3 594	23
-	-	-	-	-	-	-	24
-	-	-	-	150 461	-	150 461	25
317	2 045	14 203	1 521	639 560	638 470	1 090	26
22	1	297	-	979 232	976 260	2 972	27
630	28 565	108 682	46	2 551	793	1 758	28
630	727	104 463	15	-	-	-	29
413	578	54 153	6	-	-	-	30
-	-	-	-	1 014	-	1 014	31
-	27 838	4 557	31	2 340	1 350	990	32
-	-	339	-	802	557	245	33
-283	-22 443	25 494	1 322	5 968 519	6 005 459	-36 941	34

2.4.1 Einnahmen und Ausgaben der Kreisfreien Städte des Freistaates Sachsen nach Aufgabenbereichen (in 1 000 €)

Lfd. Nr.	Art der Einnahmen/Ausgaben	Einzelplan 0 Allgemeine Verwaltung	Darunter		
			00 Gemeinde- organe	01 Rechnungs- prüfung	02 Haupt- verwaltung
01	Bereinigte Einnahmen	48 655	388	292	9 853
	davon				
02	Einnahmen der laufenden Rechnung	47 589	378	292	9 796
	davon				
03	Steuern (netto)	-	-	-	-
	darunter				
04	Gemeindeanteil an der Einkommensteuer	-	-	-	-
05	Gemeindeanteil an der Umsatzsteuer	-	-	-	-
06	Gewerbesteuer (netto)	-	-	-	-
07	Grundsteuer A und B	-	-	-	-
08	Schlüsselzuweisungen vom Land	-	-	-	-
09	Bedarfs- und sonst. allgem. Zuweis. v. Land	-	-	-	-
10	Erstattungen und laufende Zuweis. v. Land	2 822	63	-	1 052
11	Erstattungen und laufende Zuweis. v. Bund	315	127	-	118
12	Gebühren, zweckgebundene Abgaben	2 061	3	-	217
13	sonstige Einnahmen	42 622	190	292	8 634
14	abzüglich: Zahlungen von gleicher Ebene	231	6	-	225
15	Einnahmen der Kapitalrechnung	1 066	10	-	58
	davon				
16	Zuweisungen für Investitionen vom Land	724	-	-	39
17	Kreditaufnahme bei Verwaltungen	-	-	-	-
18	sonstige Einnahmen	341	10	-	18
19	abzüglich: Zahlungen von gleicher Ebene	-	-	-	-
20	Bereinigte Ausgaben	229 911	24 010	5 199	74 884
	davon				
21	Ausgaben der laufenden Rechnung	220 319	23 645	5 146	73 670
	davon				
22	Personalausgaben	146 925	16 496	4 850	50 085
23	laufender Sachaufwand	66 656	6 166	296	19 053
24	soziale Leistungen	-	-	-	-
25	Zinsausgaben	-	-	-	-
26	sonstige Ausgaben	6 969	989	-	4 757
27	abzüglich: Zahlungen von gleicher Ebene	231	6	-	225
28	Ausgaben der Kapitalrechnung	9 591	365	54	1 214
	davon				
29	Sachinvestitionen	9 501	365	54	1 124
	darunter				
30	Baumaßnahmen	2 772	99	-	611
31	Kredittilgungen bei Verwaltungen	-	-	-	-
32	sonstige Ausgaben	90	-	-	90
33	abzüglich: Zahlungen von gleicher Ebene	-	-	-	-
34	Finanzierungssaldo	-181 256	-23 623	-4 907	-65 031

Aufgabenbereich			Einzelplan 1 Öffentliche Sicherheit und Ordnung	Darunter Aufgabenbereich			Lfd. Nr.
03	05	06		11	13	14	
Finanz- verwaltung	Besondere Dienststellen der allgemeinen Verwaltung	Einrichtungen für die gesamte Verwaltung		Öffentliche Ordnung	Feuer- schutz	Kata- strophen- schutz	
26 923	3 280	7 821	64 688	50 565	7 596	11	01
26 638	3 280	7 107	47 752	44 347	3 394	11	02
-	-	-	-	-	-	-	03
-	-	-	-	-	-	-	04
-	-	-	-	-	-	-	05
-	-	-	-	-	-	-	06
-	-	-	-	-	-	-	07
-	-	-	-	-	-	-	08
-	-	-	-	-	-	-	09
-	1 706	-	361	139	220	1	10
-	-	70	187	172	15	-	11
216	1 469	157	24 895	23 077	1 817	-	12
26 423	105	6 880	22 631	21 130	1 492	10	13
1	-	-	322	170	151	-	14
285	-	713	16 936	6 217	4 202	-	15
-	-	685	16 820	6 175	4 129	-	16
-	-	-	-	-	-	-	17
285	-	28	132	59	73	-	18
-	-	-	16	16	-	-	19
66 922	8 996	37 870	186 327	101 127	77 730	2 042	20
63 319	8 958	33 565	157 460	91 868	64 137	1 450	21
41 935	6 523	15 401	129 032	70 799	56 982	1 251	22
20 345	2 435	17 980	27 008	19 524	7 280	198	23
-	-	-	-	-	-	-	24
-	-	-	-	-	-	-	25
1 040	-	183	1 742	1 715	26	1	26
1	-	-	322	170	151	-	27
3 603	38	4 305	28 867	9 259	13 593	592	28
3 603	38	4 305	28 522	8 939	13 593	591	29
268	-	1 795	21 476	7 211	8 416	449	30
-	-	-	-	-	-	-	31
-	-	-	361	337	-	1	32
-	-	-	16	16	-	-	33
-39 999	-5 717	-30 049	-121 639	-50 563	-70 134	-2 031	34

Noch: 2.4.1 Einnahmen und Ausgaben der Kreisfreien Städte des Freistaates Sachsen
nach Aufgabenbereichen (in 1 000 €)

Lfd. Nr.	Art der Einnahmen/Ausgaben	Einzelplan 17 Kosten des August- Hochwassers 2002 und Abwicklung der Folgen	Davon		
			170	171	172
			Allgemeine Verwaltung	Öffentliche Sicherheit und Ordnung	Schulen
01	Bereinigte Einnahmen	6 517	33	1 851	-
	davon				
02	Einnahmen der laufenden Rechnung	-	-	-	-
	davon				
03	Steuern (netto)	-	-	-	-
	darunter				
04	Gemeindeanteil an der Einkommensteuer	-	-	-	-
05	Gemeindeanteil an der Umsatzsteuer	-	-	-	-
06	Gewerbesteuer (netto)	-	-	-	-
07	Grundsteuer A und B	-	-	-	-
08	Schlüsselzuweisungen vom Land	-	-	-	-
09	Bedarfs- und sonst. allgem. Zuweis. v. Land	-	-	-	-
10	Erstattungen und laufende Zuweis. v. Land	-	-	-	-
11	Erstattungen und laufende Zuweis. v. Bund	-	-	-	-
12	Gebühren, zweckgebundene Abgaben	-	-	-	-
13	sonstige Einnahmen	-	-	-	-
14	abzüglich: Zahlungen von gleicher Ebene	-	-	-	-
15	Einnahmen der Kapitalrechnung	6 517	33	1 851	-
	davon				
16	Zuweisungen für Investitionen vom Land	6 517	33	1 851	-
17	Kreditaufnahme bei Verwaltungen	-	-	-	-
18	sonstige Einnahmen	-	-	-	-
19	abzüglich: Zahlungen von gleicher Ebene	-	-	-	-
20	Bereinigte Ausgaben	5 428	130	1 389	-
	davon				
21	Ausgaben der laufenden Rechnung	5	-	-	-
	davon				
22	Personalausgaben	-	-	-	-
23	laufender Sachaufwand	5	-	-	-
24	soziale Leistungen	-	-	-	-
25	Zinsausgaben	-	-	-	-
26	sonstige Ausgaben	-	-	-	-
27	abzüglich: Zahlungen von gleicher Ebene	-	-	-	-
28	Ausgaben der Kapitalrechnung	5 423	130	1 389	-
	davon				
29	Sachinvestitionen	5 400	130	1 389	-
	darunter				
30	Baumaßnahmen	5 400	130	1 389	-
31	Kredittilgungen bei Verwaltungen	-	-	-	-
32	sonstige Ausgaben	23	-	-	-
33	abzüglich: Zahlungen von gleicher Ebene	-	-	-	-
34	Finanzierungssaldo	1 089	-97	462	-

Aufgabenbereich							Lfd. Nr.
173	174	175	176	177	178	179	
Wissenschaft, Forschung, Kulturpflege	Soziale Sicherung	Gesundheit, Sport, Erholung	Bau- und Wohnungs- wesen, Verkehr	Öffentliche Einrichtungen, Wirtschafts- förderung	Wirtschaftliche Unternehmen, allgemeines Grund- und Sondervermögen	Allgemeine Finanzwirtschaft	
-	7	192	4 286	-	147	-	01
-	-	-	-	-	-	-	02
-	-	-	-	-	-	-	03
-	-	-	-	-	-	-	04
-	-	-	-	-	-	-	05
-	-	-	-	-	-	-	06
-	-	-	-	-	-	-	07
-	-	-	-	-	-	-	08
-	-	-	-	-	-	-	09
-	-	-	-	-	-	-	10
-	-	-	-	-	-	-	11
-	-	-	-	-	-	-	12
-	-	-	-	-	-	-	13
-	-	-	-	-	-	-	14
-	7	192	4 286	-	147	-	15
-	7	192	4 286	-	147	-	16
-	-	-	-	-	-	-	17
-	-	-	-	-	-	-	18
-	-	-	-	-	-	-	19
-	1	-	3 908	-	-	-	20
-	-	-	5	-	-	-	21
-	-	-	-	-	-	-	22
-	-	-	5	-	-	-	23
-	-	-	-	-	-	-	24
-	-	-	-	-	-	-	25
-	-	-	-	-	-	-	26
-	-	-	-	-	-	-	27
-	1	-	3 903	-	-	-	28
-	1	-	3 880	-	-	-	29
-	1	-	3 880	-	-	-	30
-	-	-	-	-	-	-	31
-	-	-	23	-	-	-	32
-	-	-	-	-	-	-	33
-	7	192	378	-	147	-	34

Noch: 2.4.1 Einnahmen und Ausgaben der Kreisfreien Städte des Freistaates Sachsen
nach Aufgabenbereichen (in 1 000 €)

Lfd. Nr.	Art der Einnahmen/Ausgaben	Einzelplan 2 Schulen	Darunter		
			20	211	225
			Schul- verwaltung	Grund- schulen	Mittelschulen mit Mittel- und Hauptschulzügen
01	Bereinigte Einnahmen	43 740	5 913	13 951	4 477
	davon				
02	Einnahmen der laufenden Rechnung	19 811	4 321	7 107	1 088
	davon				
03	Steuern (netto)	-	-	-	-
	darunter				
04	Gemeindeanteil an der Einkommensteuer	-	-	-	-
05	Gemeindeanteil an der Umsatzsteuer	-	-	-	-
06	Gewerbesteuer (netto)	-	-	-	-
07	Grundsteuer A und B	-	-	-	-
08	Schlüsselzuweisungen vom Land	-	-	-	-
09	Bedarfs- und sonst. allgem. Zuweis. v. Land	-	-	-	-
10	Erstattungen und laufende Zuweis. v. Land	4 738	459	750	506
11	Erstattungen und laufende Zuweis. v. Bund	227	58	5	-
12	Gebühren, zweckgebundene Abgaben	1 163	19	382	241
13	sonstige Einnahmen	13 691	3 785	5 969	341
14	abzüglich: Zahlungen von gleicher Ebene	8	-	-	-
15	Einnahmen der Kapitalrechnung	23 930	1 592	6 844	3 388
	davon				
16	Zuweisungen für Investitionen vom Land	23 458	1 592	6 838	3 140
17	Kreditaufnahme bei Verwaltungen	-	-	-	-
18	sonstige Einnahmen	472	-	6	248
19	abzüglich: Zahlungen von gleicher Ebene	-	-	-	-
20	Bereinigte Ausgaben	216 220	15 447	55 470	31 631
	davon				
21	Ausgaben der laufenden Rechnung	128 020	11 985	31 064	19 135
	davon				
22	Personalausgaben	40 369	10 600	7 704	4 724
23	laufender Sachaufwand	85 004	1 246	22 979	14 324
24	soziale Leistungen	-	-	-	-
25	Zinsausgaben	-	-	-	-
26	sonstige Ausgaben	2 656	138	381	86
27	abzüglich: Zahlungen von gleicher Ebene	8	-	-	-
28	Ausgaben der Kapitalrechnung	88 200	3 463	24 405	12 496
	davon				
29	Sachinvestitionen	86 494	3 387	24 389	12 496
	darunter				
30	Baumaßnahmen	79 804	3 307	22 950	11 460
31	Kreditteilungen bei Verwaltungen	-	-	-	-
32	sonstige Ausgaben	1 706	75	16	-
33	abzüglich: Zahlungen von gleicher Ebene	-	-	-	-
34	Finanzierungssaldo	-172 480	-9 535	-41 519	-27 154

Aufgabenbereich								Lfd. Nr.
231	24	davon		27	29	darunter		
Gymnasien	Berufsbildende Schulen	241	248	Allgemein- bildende Förderschulen	übrige schulische Aufgaben	290	Schüler- beförderung	
		Berufsschulen, Fach- und Berufs- fachschulen	Berufsbildende Schulen für Behinderte					
10 889	1 928	1 874	54	3 545	2 942	477	01	
1 279	1 015	961	54	2 191	2 735	477	02	
-	-	-	-	-	-	-	03	
-	-	-	-	-	-	-	04	
-	-	-	-	-	-	-	05	
-	-	-	-	-	-	-	06	
-	-	-	-	-	-	-	07	
-	-	-	-	-	-	-	08	
-	-	-	-	-	-	-	09	
456	350	299	51	774	1 421	-	10	
-	-	-	-	100	64	-	11	
127	148	148	0	244	1	0	12	
697	517	514	3	1 081	1 249	477	13	
-	-	-	-	8	-	-	14	
9 610	913	913	-	1 354	206	-	15	
9 509	862	862	-	1 345	172	-	16	
-	-	-	-	-	-	-	17	
101	51	51	-	9	34	-	18	
-	-	-	-	-	-	-	19	
54 030	21 239	20 381	858	18 424	18 434	7 870	20	
17 643	18 042	17 199	843	13 846	14 820	7 870	21	
4 826	5 894	5 527	367	5 168	1 095	-	22	
12 695	12 100	11 625	475	8 373	12 243	7 842	23	
-	-	-	-	-	-	-	24	
-	-	-	-	-	-	-	25	
122	48	47	1	312	1 482	28	26	
-	-	-	-	8	-	-	27	
36 387	3 197	3 182	15	4 578	3 614	-	28	
36 385	2 788	2 773	15	4 575	2 434	-	29	
35 879	1 768	1 768	-	4 169	272	-	30	
-	-	-	-	-	-	-	31	
1	409	409	-	3	1 180	-	32	
-	-	-	-	-	-	-	33	
-43 141	-19 311	-18 507	-804	-14 879	-15 492	-7 393	34	

Noch: 2.4.1 Einnahmen und Ausgaben der Kreisfreien Städte des Freistaates Sachsen
nach Aufgabenbereichen (in 1 000 €)

Lfd. Nr.	Art der Einnahmen/Ausgaben	Einzelplan 3 Wissenschaft, Forschung, Kulturpflege	Darunter		
			30	31	321
			Verwaltung kultureller Angelegenheiten	Wissenschaft und Forschung	Museen, Sammlungen, Ausstellungen, Kunstgalerien
01	Bereinigte Einnahmen	70 523	35 976	76	8 399
	davon				
02	Einnahmen der laufenden Rechnung	65 351	35 492	76	5 015
	davon				
03	Steuern (netto)	-	-	-	-
	darunter				
04	Gemeindeanteil an der Einkommensteuer	-	-	-	-
05	Gemeindeanteil an der Umsatzsteuer	-	-	-	-
06	Gewerbesteuer (netto)	-	-	-	-
07	Grundsteuer A und B	-	-	-	-
08	Schlüsselzuweisungen vom Land	-	-	-	-
09	Bedarfs- und sonst. allgem. Zuweis. v. Land	-	-	-	-
10	Erstattungen und laufende Zuweis. v. Land	46 762	32 392	-	1 773
11	Erstattungen und laufende Zuweis. v. Bund	338	-	-	28
12	Gebühren, zweckgebundene Abgaben	10 480	297	63	1 202
13	sonstige Einnahmen	7 770	2 804	14	2 011
14	abzüglich: Zahlungen von gleicher Ebene	-	-	-	-
15	Einnahmen der Kapitalrechnung	5 172	483	-	3 384
	davon				
16	Zuweisungen für Investitionen vom Land	2 539	232	-	1 744
17	Kreditaufnahme bei Verwaltungen	-	-	-	-
18	sonstige Einnahmen	2 633	252	-	1 639
19	abzüglich: Zahlungen von gleicher Ebene	-	-	-	-
20	Bereinigte Ausgaben	272 246	39 681	3 572	32 070
	davon				
21	Ausgaben der laufenden Rechnung	245 789	34 322	3 482	24 547
	davon				
22	Personalausgaben	70 599	4 511	1 153	10 857
23	laufender Sachaufwand	32 179	7 070	242	10 802
24	soziale Leistungen	-	-	-	-
25	Zinsausgaben	-	-	-	-
26	sonstige Ausgaben	143 011	22 741	2 088	2 888
27	abzüglich: Zahlungen von gleicher Ebene	-	-	-	-
28	Ausgaben der Kapitalrechnung	26 457	5 358	90	7 523
	davon				
29	Sachinvestitionen	13 640	2 391	40	6 387
	darunter				
30	Baumaßnahmen	8 930	2 272	-	2 984
31	Kreditteilungen bei Verwaltungen	-	-	-	-
32	sonstige Ausgaben	12 817	2 967	50	1 135
33	abzüglich: Zahlungen von gleicher Ebene	-	-	-	-
34	Finanzierungssaldo	-201 723	-3 705	-3 496	-23 671

Aufgabenbereich								Lfd. Nr.
331	342	35	darunter		360	37		
Theater	Sonstige Kulturpflege	Volksbildung, kulturelle Bildung	350	352	Naturschutz und Landschafts- pflege	kirchliche Angelegenheiten, weltanschauliche Gemeinschaften		
			Volks- hochschulen	nichtwissen- schaftliche Bibliotheken				
9 865	1 413	6 238	2 879	2 972	610	707	01	
9 760	1 413	6 206	2 854	2 964	155	-	02	
-	-	-	-	-	-	-	03	
-	-	-	-	-	-	-	04	
-	-	-	-	-	-	-	05	
-	-	-	-	-	-	-	06	
-	-	-	-	-	-	-	07	
-	-	-	-	-	-	-	08	
-	-	-	-	-	-	-	09	
7 450	1 260	2 232	821	1 372	-	-	10	
3	-	307	297	-	-	-	11	
2 010	40	2 580	1 636	749	145	-	12	
298	112	1 086	100	843	10	-	13	
-	-	-	-	-	-	-	14	
105	-	32	25	7	456	707	15	
-	-	25	25	-	-	538	16	
-	-	-	-	-	-	-	17	
105	-	7	-	7	456	169	18	
-	-	-	-	-	-	-	19	
120 910	2 634	28 275	4 836	22 188	2 449	1 118	20	
117 908	2 634	27 749	4 689	21 819	1 655	-	21	
17 887	106	16 240	2 420	12 817	1 100	-	22	
3 000	240	4 918	803	3 878	553	-	23	
-	-	-	-	-	-	-	24	
-	-	-	-	-	-	-	25	
97 020	2 288	6 591	1 466	5 124	3	-	26	
-	-	-	-	-	-	-	27	
3 002	1	526	147	369	794	1 118	28	
2 500	1	526	147	369	794	-	29	
2 383	-	284	131	153	595	-	30	
-	-	-	-	-	-	-	31	
502	-	-	-	-	-	1 118	32	
-	-	-	-	-	-	-	33	
-111 046	-1 222	-22 037	-1 957	-19 216	-1 839	-411	34	

Noch: 2.4.1 Einnahmen und Ausgaben der Kreisfreien Städte des Freistaates Sachsen
nach Aufgabenbereichen (in 1 000 €)

Lfd. Nr.	Art der Einnahmen/Ausgaben	Einzelplan 4 Soziale Sicherheit	Darunter		
			40	41	420
			Verwaltung der sozialen Angelegen- heiten	Sozialhilfe nach dem Sozialgesetzbuch Zwölftes Buch (SGB XII)	Leistungen nach Asylbe- werberleis- tungsgesetz
01	Bereinigte Einnahmen	309 483	38 296	4 658	4 495
	davon				
02	Einnahmen der laufenden Rechnung	298 047	38 281	4 658	4 495
	davon				
03	Steuern (netto)	-	-	-	-
	darunter				
04	Gemeindeanteil an der Einkommensteuer	-	-	-	-
05	Gemeindeanteil an der Umsatzsteuer	-	-	-	-
06	Gewerbesteuer (netto)	-	-	-	-
07	Grundsteuer A und B	-	-	-	-
08	Schlüsselzuweisungen vom Land	-	-	-	-
09	Bedarfs- und sonst. allgem. Zuweis. v. Land	-	-	-	-
10	Erstattungen und laufende Zuweis. v. Land	181 320	251	89	4 277
11	Erstattungen und laufende Zuweis. v. Bund	15 971	15 587	-	-
12	Gebühren, zweckgebundene Abgaben	21 145	9	-	-
13	sonstige Einnahmen	84 261	22 434	4 640	219
14	abzüglich: Zahlungen von gleicher Ebene	4 649	-	71	-
15	Einnahmen der Kapitalrechnung	11 436	15	-	-
	davon				
16	Zuweisungen für Investitionen vom Land	8 507	11	-	-
17	Kreditaufnahme bei Verwaltungen	-	-	-	-
18	sonstige Einnahmen	2 929	4	-	-
19	abzüglich: Zahlungen von gleicher Ebene	-	-	-	-
20	Bereinigte Ausgaben	1 243 575	108 394	68 301	7 807
	davon				
21	Ausgaben der laufenden Rechnung	1 194 050	107 964	68 301	7 807
	davon				
22	Personalausgaben	176 988	84 328	-	-
23	laufender Sachaufwand	40 523	18 759	24	-
24	soziale Leistungen	593 983	-	68 336	7 807
25	Zinsausgaben	-	-	-	-
26	sonstige Ausgaben	387 206	4 877	12	-
27	abzüglich: Zahlungen von gleicher Ebene	4 649	-	71	-
28	Ausgaben der Kapitalrechnung	49 525	431	-	-
	davon				
29	Sachinvestitionen	9 741	419	-	-
	darunter				
30	Baumaßnahmen	8 472	103	-	-
31	Kreditteilungen bei Verwaltungen	-	-	-	-
32	sonstige Ausgaben	39 784	11	-	-
33	abzüglich: Zahlungen von gleicher Ebene	-	-	-	-
34	Finanzierungssaldo	-934 092	-70 098	-63 643	-3 312

Aufgabenbereich							Lfd. Nr.
43	45	46	darunter	47	48	49	
Soziale Einrichtungen und Dienste	Kinder- und Jugendhilfe nach dem SGB VIII	Einrichtungen der Jugendhilfe (eigene Einrichtungen)	464	Förderung von anderen Trägern der Wohlfahrts- pflege und Jugendhilfe	weitere soziale Leistungen	sonstige soziale Angelegenheiten	
			Tages- einrichtungen für Kinder				
4 207	9 932	61 798	57 652	53 594	132 469	-	01
3 900	9 901	57 300	53 474	47 009	132 469	-	02
-	-	-	-	-	-	-	03
-	-	-	-	-	-	-	04
-	-	-	-	-	-	-	05
-	-	-	-	-	-	-	06
-	-	-	-	-	-	-	07
-	-	-	-	-	-	-	08
-	-	-	-	-	-	-	09
1 837	1 413	28 766	28 765	44 626	100 061	-	10
19	327	4	4	-	-	-	11
1 991	1 543	17 601	16 515	-	-	-	12
789	9 310	11 989	8 817	2 459	32 422	-	13
735	2 692	1 061	629	77	14	-	14
306	31	4 498	4 179	6 586	-	-	15
305	-	3 908	3 589	4 283	-	-	16
-	-	-	-	-	-	-	17
1	31	590	590	2 302	-	-	18
-	-	-	-	-	-	-	19
8 000	126 316	251 356	229 884	149 973	393 893	129 535	20
7 314	126 183	213 820	195 286	139 234	393 893	129 535	21
1 436	8 581	82 643	71 006	-	-	-	22
752	811	17 401	15 284	2 776	0	-	23
-	114 403	-	-	10 095	392 974	369	24
-	-	-	-	-	-	-	25
5 861	5 080	114 836	109 625	126 440	933	129 166	26
735	2 692	1 061	629	77	14	-	27
686	133	37 537	34 598	10 739	-	-	28
418	131	8 773	6 449	-	-	-	29
394	-	7 975	5 703	-	-	-	30
-	-	-	-	-	-	-	31
268	2	28 763	28 149	10 739	-	-	32
-	-	-	-	-	-	-	33
-3 793	-116 383	-189 558	-172 232	-96 378	-261 425	-129 535	34

Noch: 2.4.1 Einnahmen und Ausgaben der Kreisfreien Städte des Freistaates Sachsen
nach Aufgabenbereichen (in 1 000 €)

Lfd. Nr.	Art der Einnahmen/Ausgaben	Einzelplan 5 Gesundheit, Sport, Erholung	Davon		
			50 Gesundheits- verwaltung	51 Kranken- häuser	54 sonstige Einrichtungen und Maßnahmen der Gesund- heitspflege
01	Bereinigte Einnahmen	43 533	4 593	271	27 288
	davon				
02	Einnahmen der laufenden Rechnung	41 625	4 585	271	27 232
	davon				
03	Steuern (netto)	-	-	-	-
	darunter				
04	Gemeindeanteil an der Einkommensteuer	-	-	-	-
05	Gemeindeanteil an der Umsatzsteuer	-	-	-	-
06	Gewerbesteuer (netto)	-	-	-	-
07	Grundsteuer A und B	-	-	-	-
08	Schlüsselzuweisungen vom Land	-	-	-	-
09	Bedarfs- und sonst. allgem. Zuweis. v. Land	-	-	-	-
10	Erstattungen und laufende Zuweis. v. Land	2 680	1 987	-	631
11	Erstattungen und laufende Zuweis. v. Bund	302	91	-	39
12	Gebühren, zweckgebundene Abgaben	29 365	1 215	-	24 656
13	sonstige Einnahmen	9 308	1 322	271	1 905
14	abzüglich: Zahlungen von gleicher Ebene	30	30	-	-
15	Einnahmen der Kapitalrechnung	1 907	8	-	56
	davon				
16	Zuweisungen für Investitionen vom Land	642	2	-	-
17	Kreditaufnahme bei Verwaltungen	-	-	-	-
18	sonstige Einnahmen	1 271	6	-	56
19	abzüglich: Zahlungen von gleicher Ebene	6	-	-	-
20	Bereinigte Ausgaben	166 118	26 625	686	34 163
	davon				
21	Ausgaben der laufenden Rechnung	139 473	26 488	500	28 743
	davon				
22	Personalausgaben	53 472	20 683	-	9 128
23	laufender Sachaufwand	50 267	2 543	500	18 945
24	soziale Leistungen	-	-	-	-
25	Zinsausgaben	-	-	-	-
26	sonstige Ausgaben	35 764	3 292	-	670
27	abzüglich: Zahlungen von gleicher Ebene	30	30	-	-
28	Ausgaben der Kapitalrechnung	26 644	138	186	5 420
	davon				
29	Sachinvestitionen	13 865	138	-	5 411
	darunter				
30	Baumaßnahmen	9 723	-	-	2 304
31	Kreditteilungen bei Verwaltungen	-	-	-	-
32	sonstige Ausgaben	12 785	-	186	9
33	abzüglich: Zahlungen von gleicher Ebene	6	-	-	-
34	Finanzierungssaldo	-122 585	-22 032	-415	-6 875

Aufgabenbereich							Lfd. Nr.
darunter		55	56	57	58	59	
541	544	Förderung des Sports	eigene Sportstätten	Bade- anstalten	Park- und Gartenanlagen	sonstige Erholungs- einrichtungen	
26 618	670	2 471	1 361	1 629	4 105	1 815	01
26 562	670	1 804	1 325	1 585	3 055	1 768	02
-	-	-	-	-	-	-	03
-	-	-	-	-	-	-	04
-	-	-	-	-	-	-	05
-	-	-	-	-	-	-	06
-	-	-	-	-	-	-	07
-	-	-	-	-	-	-	08
-	-	-	-	-	-	-	09
-	631	5	-	-	57	-	10
-	39	-	127	-	45	-	11
24 656	-	1 347	149	1 131	274	591	12
1 905	-	452	1 049	454	2 678	1 177	13
-	-	-	-	-	-	-	14
56	-	667	36	43	1 050	47	15
-	-	447	23	43	127	-	16
-	-	-	-	-	-	-	17
56	-	220	13	-	929	47	18
-	-	-	-	-	6	-	19
31 785	2 378	41 587	12 783	11 425	35 709	3 140	20
26 374	2 369	30 430	9 026	9 950	31 466	2 870	21
9 128	-	2 537	2 593	3 065	13 863	1 603	22
17 247	1 699	2 869	5 175	2 285	17 056	894	23
-	-	-	-	-	-	-	24
-	-	-	-	-	-	-	25
-	670	25 023	1 258	4 600	547	374	26
-	-	-	-	-	-	-	27
5 411	9	11 157	3 757	1 474	4 243	270	28
5 411	-	52	2 558	1 474	3 963	270	29
2 304	-	8	2 418	1 430	3 298	264	30
-	-	-	-	-	-	-	31
-	9	11 105	1 199	-	286	-	32
-	-	-	-	-	6	-	33
-5 167	-1 708	-39 116	-11 421	-9 796	-31 604	-1 325	34

Noch: 2.4.1 Einnahmen und Ausgaben der Kreisfreien Städte des Freistaates Sachsen
nach Aufgabenbereichen (in 1 000 €)

Lfd. Nr.	Art der Einnahmen/Ausgaben	Einzelplan 6 Bau- und Wohnungs- wesen, Verkehr	Davon		
			60	61	62
			Bau- verwaltung	Städte- planung, Vermessung, Bauordnung	Wohnungs- bauförderung und -fürsorge, Wohnungs- unternehmen
01	Bereinigte Einnahmen	173 927	15 921	52 535	12 430
	davon				
02	Einnahmen der laufenden Rechnung	62 257	11 854	24 845	266
	davon				
03	Steuern (netto)	-	-	-	-
	darunter				
04	Gemeindeanteil an der Einkommensteuer	-	-	-	-
05	Gemeindeanteil an der Umsatzsteuer	-	-	-	-
06	Gewerbesteuer (netto)	-	-	-	-
07	Grundsteuer A und B	-	-	-	-
08	Schlüsselzuweisungen vom Land	-	-	-	-
09	Bedarfs- und sonst. allgem. Zuweis. v. Land	-	-	-	-
10	Erstattungen und laufende Zuweis. v. Land	24 311	5 381	11 002	15
11	Erstattungen und laufende Zuweis. v. Bund	334	71	151	111
12	Gebühren, zweckgebundene Abgaben	30 901	3 037	12 408	126
13	sonstige Einnahmen	6 758	3 365	1 330	13
14	abzüglich: Zahlungen von gleicher Ebene	47	-	47	-
15	Einnahmen der Kapitalrechnung	111 670	4 067	27 691	12 164
	davon				
16	Zuweisungen für Investitionen vom Land	99 835	1 033	23 986	11 576
17	Kreditaufnahme bei Verwaltungen	-	-	-	-
18	sonstige Einnahmen	11 835	3 034	3 705	588
19	abzüglich: Zahlungen von gleicher Ebene	-	-	-	-
20	Bereinigte Ausgaben	385 309	79 031	101 088	25 703
	davon				
21	Ausgaben der laufenden Rechnung	214 167	74 728	65 578	8 019
	davon				
22	Personalausgaben	102 344	51 162	43 170	6 575
23	laufender Sachaufwand	85 719	11 308	9 023	1 271
24	soziale Leistungen	-	-	-	-
25	Zinsausgaben	-	-	-	-
26	sonstige Ausgaben	26 150	12 258	13 431	172
27	abzüglich: Zahlungen von gleicher Ebene	47	-	47	-
28	Ausgaben der Kapitalrechnung	171 142	4 303	35 510	17 684
	davon				
29	Sachinvestitionen	164 237	4 192	34 721	14 383
	darunter				
30	Baumaßnahmen	160 055	2 222	33 967	13 789
31	Kreditteilungen bei Verwaltungen	-	-	-	-
32	sonstige Ausgaben	6 905	111	789	3 301
33	abzüglich: Zahlungen von gleicher Ebene	-	-	-	-
34	Finanzierungssaldo	-211 382	-63 110	-48 552	-13 273

Aufgabenbereich							Lfd. Nr.
63	65	66	darunter	67	68	69	
Gemeinde- straßen	Kreis- straßen	Bundes- und Staatsstraßen	660 Bundes- straßen	Straßen- beleuchtung und -reinigung	Einrichtungen für den ruhenden Verkehr	Wasserläufe, Wasserbau	
57 898	435	17 397	14 471	4 957	11 029	1 324	01
7 452	435	1 408	1 028	4 687	10 780	530	02
-	-	-	-	-	-	-	03
-	-	-	-	-	-	-	04
-	-	-	-	-	-	-	05
-	-	-	-	-	-	-	06
-	-	-	-	-	-	-	07
-	-	-	-	-	-	-	08
-	-	-	-	-	-	-	09
5 919	435	1 408	1 028	152	-	-	10
-	-	-	-	-	-	-	11
1 220	-	0	-	2 903	10 692	516	12
314	-	-	-	1 632	88	14	13
-	-	-	-	-	-	-	14
50 446	-	15 989	13 443	270	248	794	15
47 182	-	15 032	12 487	-	243	782	16
-	-	-	-	-	-	-	17
3 265	-	957	957	270	5	12	18
-	-	-	-	-	-	-	19
121 827	192	22 046	16 755	28 277	1 147	5 999	20
34 422	192	3 025	1 948	25 720	865	1 618	21
394	-	-	-	923	-	120	22
34 029	192	2 737	1 925	24 797	865	1 498	23
-	-	-	-	-	-	-	24
-	-	-	-	-	-	-	25
-	-	289	22	-	-	-	26
-	-	-	-	-	-	-	27
87 404	-	19 021	14 807	2 557	282	4 380	28
86 193	-	18 843	14 715	1 242	282	4 380	29
85 643	-	18 709	14 581	1 234	282	4 208	30
-	-	-	-	-	-	-	31
1 211	-	178	92	1 315	-	-	32
-	-	-	-	-	-	-	33
-63 929	243	-4 649	-2 284	-23 320	9 881	-4 675	34

Noch: 2.4.1 Einnahmen und Ausgaben der Kreisfreien Städte des Freistaates Sachsen
nach Aufgabenbereichen (in 1 000 €)

Lfd. Nr.	Art der Einnahmen/Ausgaben	Einzelplan 7 Öffentliche Einrichtungen, Wirtschafts- förderung	Davon		
			70	72	73
			Abwasser- beseitigung	Abfall- beseitigung	Märkte
01	Bereinigte Einnahmen	63 462	1 385	30 010	5 311
	davon				
02	Einnahmen der laufenden Rechnung	60 507	1 385	30 005	5 311
	davon				
03	Steuern (netto)	-	-	-	-
	darunter				
04	Gemeindeanteil an der Einkommensteuer	-	-	-	-
05	Gemeindeanteil an der Umsatzsteuer	-	-	-	-
06	Gewerbesteuer (netto)	-	-	-	-
07	Grundsteuer A und B	-	-	-	-
08	Schlüsselzuweisungen vom Land	-	-	-	-
09	Bedarfs- und sonst. allgem. Zuweis. v. Land	-	-	-	-
10	Erstattungen und laufende Zuweis. v. Land	12 077	-	-	-
11	Erstattungen und laufende Zuweis. v. Bund	169	-	-	-
12	Gebühren, zweckgebundene Abgaben	38 089	-	28 482	4 311
13	sonstige Einnahmen	10 319	1 385	1 523	1 000
14	abzüglich: Zahlungen von gleicher Ebene	147	-	-	-
15	Einnahmen der Kapitalrechnung	2 954	-	5	-
	davon				
16	Zuweisungen für Investitionen vom Land	2 436	-	-	-
17	Kreditaufnahme bei Verwaltungen	-	-	-	-
18	sonstige Einnahmen	518	-	5	-
19	abzüglich: Zahlungen von gleicher Ebene	-	-	-	-
20	Bereinigte Ausgaben	131 112	-	31 338	5 519
	davon				
21	Ausgaben der laufenden Rechnung	119 721	-	30 695	4 618
	davon				
22	Personalausgaben	37 555	-	1 615	1 584
23	laufender Sachaufwand	41 104	-	29 080	3 034
24	soziale Leistungen	-	-	-	-
25	Zinsausgaben	-	-	-	-
26	sonstige Ausgaben	41 210	-	-	-
27	abzüglich: Zahlungen von gleicher Ebene	147	-	-	-
28	Ausgaben der Kapitalrechnung	11 391	-	643	901
	davon				
29	Sachinvestitionen	8 694	-	603	901
	darunter				
30	Baumaßnahmen	6 457	-	593	511
31	Kredittilgungen bei Verwaltungen	-	-	-	-
32	sonstige Ausgaben	2 696	-	40	-
33	abzüglich: Zahlungen von gleicher Ebene	-	-	-	-
34	Finanzierungssaldo	-67 650	1 385	-1 328	-207

Aufgabenbereich							Lfd. Nr.
74	75	76	77	darunter	78	79	
Schlacht- und Viehhöfe	Bestattungs- wesen	sonstige öffentliche Einrichtungen	Hilfsbetriebe der Verwaltung	771 Bauhof	Förderung der Land- und Forstwirtschaft	Fremdenverkehr, sonstige Förderung von Wirtschaft und Verkehr	
866	4 907	2 949	1 810	1 708	92	16 132	01
866	4 789	2 949	1 648	1 648	92	13 462	02
-	-	-	-	-	-	-	03
-	-	-	-	-	-	-	04
-	-	-	-	-	-	-	05
-	-	-	-	-	-	-	06
-	-	-	-	-	-	-	07
-	-	-	-	-	-	-	08
-	-	-	-	-	-	-	09
-	521	-	-	-	-	11 557	10
-	-	-	41	41	-	128	11
866	4 071	342	-	-	11	6	12
-	198	2 607	1 608	1 608	81	1 918	13
-	-	-	-	-	-	147	14
-	118	-	161	59	-	2 670	15
-	118	-	-	-	-	2 318	16
-	-	-	-	-	-	-	17
-	-	-	161	59	-	352	18
-	-	-	-	-	-	-	19
1 003	4 741	823	32 486	31 746	51	55 151	20
1 003	4 434	823	29 824	29 824	51	48 274	21
947	2 674	-	25 620	25 620	36	5 078	22
56	1 741	792	4 203	4 203	15	2 182	23
-	-	-	-	-	-	-	24
-	-	-	-	-	-	-	25
-	18	31	-	-	-	41 161	26
-	-	-	-	-	-	147	27
-	308	-	2 662	1 922	-	6 877	28
-	308	-	2 662	1 922	-	4 221	29
-	276	-	1 166	1 166	-	3 911	30
-	-	-	-	-	-	-	31
-	-	-	-	-	-	2 656	32
-	-	-	-	-	-	-	33
-136	166	2 125	-30 676	-30 038	41	-39 019	34

Noch: 2.4.1 Einnahmen und Ausgaben Kreisfreien Städte des Freistaates Sachsen
nach Aufgabenbereichen (in 1 000 €)

Lfd. Nr.	Art der Einnahmen/Ausgaben	Einzelplan 8 Wirtschaftliche Unternehmen, allgemeines Grund- und Sonder- vermögen	Darunter		
			81	82 und 83	84
			Versorgungs- unternehmen	Verkehrs- sowie kombinierte Versorgungs- und Verkehrs- unternehmen	Unternehmen der Wirtschafts- förderung
01	Bereinigte Einnahmen	148 167	55 481	25 466	2 347
	davon				
02	Einnahmen der laufenden Rechnung	95 198	55 481	25 466	291
	davon				
03	Steuern (netto)	-	-	-	-
	darunter				
04	Gemeindeanteil an der Einkommensteuer	-	-	-	-
05	Gemeindeanteil an der Umsatzsteuer	-	-	-	-
06	Gewerbesteuer (netto)	-	-	-	-
07	Grundsteuer A und B	-	-	-	-
08	Schlüsselzuweisungen vom Land	-	-	-	-
09	Bedarfs- und sonst. allgem. Zuweis. v. Land	-	-	-	-
10	Erstattungen und laufende Zuweis. v. Land	-	-	-	-
11	Erstattungen und laufende Zuweis. v. Bund	-	-	-	-
12	Gebühren, zweckgebundene Abgaben	351	3	-	-
13	sonstige Einnahmen	94 848	55 478	25 466	291
14	abzüglich: Zahlungen von gleicher Ebene	-	-	-	-
15	Einnahmen der Kapitalrechnung	52 969	-	-	2 055
	davon				
16	Zuweisungen für Investitionen vom Land	5 527	-	-	-
17	Kreditaufnahme bei Verwaltungen	-	-	-	-
18	sonstige Einnahmen	47 442	-	-	2 055
19	abzüglich: Zahlungen von gleicher Ebene	-	-	-	-
20	Bereinigte Ausgaben	69 455	498	3 839	12 818
	davon				
21	Ausgaben der laufenden Rechnung	29 563	78	2 991	7 796
	davon				
22	Personalausgaben	232	-	-	-
23	laufender Sachaufwand	19 439	-	-	1 663
24	soziale Leistungen	-	-	-	-
25	Zinsausgaben	-	-	-	-
26	sonstige Ausgaben	9 892	78	2 991	6 133
27	abzüglich: Zahlungen von gleicher Ebene	-	-	-	-
28	Ausgaben der Kapitalrechnung	39 892	420	848	5 022
	davon				
29	Sachinvestitionen	33 444	-	-	165
	darunter				
30	Baumaßnahmen	15 233	-	-	165
31	Kredittilgungen bei Verwaltungen	-	-	-	-
32	sonstige Ausgaben	6 448	420	848	4 857
33	abzüglich: Zahlungen von gleicher Ebene	-	-	-	-
34	Finanzierungssaldo	78 713	54 983	21 627	-10 471

Aufgabenbereich				Einzelplan 9 Allgemeine Finanz- wirtschaft	Darunter Aufgabenbereich		Lfd. Nr.
85	86 und 87	88	89		90	91	
Land- und forstwirt- schaftliche Unternehmen	Kur- u. Bade- betriebe, sonstige wirtschaftliche Unternehmen	Allgemeines Grundvermögen	Allgemeines Sonder- vermögen		Steuern, allgemeine Zuweisungen und allgemeine Umlagen	Sonstige allgemeine Finanz- wirtschaft	
444	-	64 429	-	2 131 324	2 089 100	42 224	01
444	-	13 516	-	1 984 193	1 941 968	42 224	02
-	-	-	-	884 774	884 774	-	03
-	-	-	-	216 473	216 473	-	04
-	-	-	-	71 612	71 612	-	05
-	-	-	-	415 920	415 920	-	06
-	-	-	-	173 555	173 555	-	07
-	-	-	-	824 383	824 383	-	08
-	-	-	-	228 695	228 695	-	09
-	-	-	-	-	-	-	10
-	-	-	-	-	-	-	11
8	-	339	-	-	-	-	12
436	-	13 176	-	46 341	4 117	42 224	13
-	-	-	-	-	-	-	14
-	-	50 914	-	147 132	147 132	-	15
-	-	5 527	-	147 132	147 132	-	16
-	-	-	-	-	-	-	17
-	-	45 386	-	-	-	-	18
-	-	-	-	-	-	-	19
455	-	51 844	-	43 320	708	42 612	20
454	-	18 243	-	43 143	708	42 435	21
232	-	-	-	-	-	-	22
218	-	17 558	-	715	708	7	23
-	-	-	-	-	-	-	24
-	-	-	-	42 428	-	42 428	25
4	-	685	-	-	-	-	26
-	-	-	-	-	-	-	27
1	-	33 601	-	177	-	177	28
1	-	33 278	-	-	-	-	29
-	-	15 068	-	-	-	-	30
-	-	-	-	-	-	-	31
-	-	323	-	177	-	177	32
-	-	-	-	-	-	-	33
-11	-	12 585	-	2 088 004	2 088 392	-387	34

2.4.2 Einnahmen und Ausgaben der kreisangehörigen Gemeinden des Freistaates Sachsen nach Aufgabenbereichen (in 1 000 €)

Lfd. Nr.	Art der Einnahmen/Ausgaben	Einzelplan 0 Allgemeine Verwaltung	Darunter		
			00 Gemeinde- organe	01 Rechnungs- prüfung	02 Haupt- verwaltung
01	Bereinigte Einnahmen	55 080	825	224	23 718
	davon				
02	Einnahmen der laufenden Rechnung	47 353	793	224	19 350
	davon				
03	Steuern (netto)	-	-	-	-
	darunter				
04	Gemeindeanteil an der Einkommensteuer	-	-	-	-
05	Gemeindeanteil an der Umsatzsteuer	-	-	-	-
06	Gewerbesteuer (netto)	-	-	-	-
07	Grundsteuer A und B	-	-	-	-
08	Schlüsselzuweisungen vom Land	-	-	-	-
09	Bedarfs- und sonst. allgem. Zuweis. v. Land	-	-	-	-
10	Erstattungen und laufende Zuweis. v. Land	4 703	239	-	1 474
11	Erstattungen und laufende Zuweis. v. Bund	1 238	5	-	758
12	Gebühren, zweckgebundene Abgaben	5 076	7	101	1 350
13	sonstige Einnahmen	61 915	690	665	27 798
14	abzüglich: Zahlungen von gleicher Ebene	25 579	149	542	12 030
15	Einnahmen der Kapitalrechnung	7 727	32	-	4 368
	davon				
16	Zuweisungen für Investitionen vom Land	2 882	2	-	1 655
17	Kreditaufnahme bei Verwaltungen	-	-	-	-
18	sonstige Einnahmen	5 200	30	-	2 990
19	abzüglich: Zahlungen von gleicher Ebene	356	-	-	278
20	Bereinigte Ausgaben	432 844	61 370	4 243	191 073
	davon				
21	Ausgaben der laufenden Rechnung	400 481	61 147	4 238	172 638
	davon				
22	Personalausgaben	295 381	55 465	4 312	115 029
23	laufender Sachaufwand	108 046	5 101	401	53 726
24	soziale Leistungen	-	-	-	-
25	Zinsausgaben	-	-	-	-
26	sonstige Ausgaben	22 634	730	67	15 913
27	abzüglich: Zahlungen von gleicher Ebene	25 579	149	542	12 030
28	Ausgaben der Kapitalrechnung	32 363	223	5	18 435
	davon				
29	Sachinvestitionen	31 728	147	5	17 994
	darunter				
30	Baumaßnahmen	8 202	5	-	5 138
31	Kredittilgungen bei Verwaltungen	-	-	-	-
32	sonstige Ausgaben	991	76	-	718
33	abzüglich: Zahlungen von gleicher Ebene	356	-	-	278
34	Finanzierungssaldo	-377 764	-60 546	-4 019	-167 355

Aufgabenbereich			Einzelplan 1 Öffentliche Sicherheit und Ordnung	Darunter Aufgabenbereich			Lfd. Nr.
03	05	06		11	13	14	
Finanz- verwaltung	Besondere Dienststellen der allgemeinen Verwaltung	Einrichtungen für die gesamte Verwaltung		Öffentliche Ordnung	Feuer- schutz	Kata- strophen- schutz	
18 615	6 718	4 959	54 649	20 873	31 515	366	01
16 568	6 718	3 679	27 474	20 717	6 518	126	02
-	-	-	-	-	-	-	03
-	-	-	-	-	-	-	04
-	-	-	-	-	-	-	05
-	-	-	-	-	-	-	06
-	-	-	-	-	-	-	07
-	-	-	-	-	-	-	08
-	-	-	-	-	-	-	09
28	2 935	26	1 335	185	1 065	72	10
82	359	33	290	141	101	37	11
314	3 133	172	16 563	14 073	2 487	1	12
21 032	1 437	9 564	12 927	7 492	5 320	29	13
4 888	1 145	6 116	3 641	1 174	2 455	12	14
2 047	-	1 280	27 175	157	24 997	240	15
140	-	1 086	25 297	88	23 418	235	16
-	-	-	-	-	-	-	17
1 931	8	240	3 342	69	3 029	5	18
24	8	46	1 464	1	1 450	-	19
98 877	19 655	56 054	172 058	74 015	95 129	1 053	20
96 755	19 453	44 681	131 111	73 100	57 308	432	21
88 265	13 100	18 039	89 455	61 112	28 017	204	22
11 546	6 906	29 966	42 329	11 351	30 630	240	23
-	-	-	-	-	-	-	24
-	-	-	-	-	-	-	25
1 832	592	2 792	2 969	1 811	1 117	0	26
4 888	1 145	6 116	3 641	1 174	2 455	12	27
2 123	201	11 373	40 947	915	37 820	621	28
1 961	209	11 410	41 569	915	39 077	597	29
379	37	2 644	19 342	265	17 775	351	30
-	-	-	-	-	-	-	31
186	1	9	842	-	194	24	32
24	8	46	1 464	1	1 450	-	33
-80 262	-12 936	-51 095	-117 408	-53 141	-63 614	-687	34

Noch: 2.4.2 Einnahmen und Ausgaben der kreisangehörigen Gemeinden des Freistaates Sachsen
nach Aufgabenbereichen (in 1 000 €)

Lfd. Nr.	Art der Einnahmen/Ausgaben	Einzelplan 17 Kosten des August- Hochwassers 2002 und Abwicklung der Folgen	Davon		
			170	171	172
			Allgemeine Verwaltung	Öffentliche Sicherheit und Ordnung	Schulen
01	Bereinigte Einnahmen	1 865	341	-	-
	davon				
02	Einnahmen der laufenden Rechnung	83	26	-	-
	davon				
03	Steuern (netto)	-	-	-	-
	darunter				
04	Gemeindeanteil an der Einkommensteuer	-	-	-	-
05	Gemeindeanteil an der Umsatzsteuer	-	-	-	-
06	Gewerbesteuer (netto)	-	-	-	-
07	Grundsteuer A und B	-	-	-	-
08	Schlüsselzuweisungen vom Land	-	-	-	-
09	Bedarfs- und sonst. allgem. Zuweis. v. Land	-	-	-	-
10	Erstattungen und laufende Zuweis. v. Land	12	7	-	-
11	Erstattungen und laufende Zuweis. v. Bund	-	-	-	-
12	Gebühren, zweckgebundene Abgaben	2	-	-	-
13	sonstige Einnahmen	69	19	-	-
14	abzüglich: Zahlungen von gleicher Ebene	-	-	-	-
15	Einnahmen der Kapitalrechnung	1 782	315	-	-
	davon				
16	Zuweisungen für Investitionen vom Land	1 555	107	-	-
17	Kreditaufnahme bei Verwaltungen	-	-	-	-
18	sonstige Einnahmen	240	208	-	-
19	abzüglich: Zahlungen von gleicher Ebene	14	-	-	-
20	Bereinigte Ausgaben	1 708	156	25	2
	davon				
21	Ausgaben der laufenden Rechnung	117	10	20	-
	davon				
22	Personalausgaben	-	-	-	-
23	laufender Sachaufwand	107	10	20	-
24	soziale Leistungen	-	-	-	-
25	Zinsausgaben	-	-	-	-
26	sonstige Ausgaben	10	-	-	-
27	abzüglich: Zahlungen von gleicher Ebene	-	-	-	-
28	Ausgaben der Kapitalrechnung	1 590	146	5	2
	davon				
29	Sachinvestitionen	980	146	5	2
	darunter				
30	Baumaßnahmen	951	146	2	1
31	Kredittilgungen bei Verwaltungen	-	-	-	-
32	sonstige Ausgaben	624	-	-	-
33	abzüglich: Zahlungen von gleicher Ebene	14	-	-	-
34	Finanzierungssaldo	157	186	-25	-2

Aufgabenbereich							Lfd. Nr.
173	174	175	176	177	178	179	
Wissenschaft, Forschung, Kulturpflege	Soziale Sicherung	Gesundheit, Sport, Erholung	Bau- und Wohnungs- wesen, Verkehr	Öffentliche Einrichtungen, Wirtschafts- förderung	Wirtschaftliche Unternehmen, allgemeines Grund- und Sondervermögen	Allgemeine Finanzwirtschaft	
15	5	310	947	20	16	211	01
-	-	-	37	20	-	-	02
-	-	-	-	-	-	-	03
-	-	-	-	-	-	-	04
-	-	-	-	-	-	-	05
-	-	-	-	-	-	-	06
-	-	-	-	-	-	-	07
-	-	-	-	-	-	-	08
-	-	-	-	-	-	-	09
-	-	-	5	-	-	-	10
-	-	-	-	-	-	-	11
-	-	-	2	-	-	-	12
-	-	-	30	20	-	-	13
-	-	-	-	-	-	-	14
15	5	310	910	-	16	211	15
13	-	310	898	-	16	211	16
-	-	-	-	-	-	-	17
2	5	0	25	-	-	-	18
-	-	-	14	-	-	-	19
15	45	13	1 345	24	41	42	20
-	-	0	41	3	-	42	21
-	-	-	-	-	-	-	22
-	-	0	41	3	-	32	23
-	-	-	-	-	-	-	24
-	-	-	-	-	-	-	25
-	-	-	-	-	-	10	26
-	-	-	-	-	-	-	27
15	45	12	1 305	20	41	-	28
15	45	11	707	17	32	-	29
15	20	11	707	17	32	-	30
-	-	-	-	-	-	-	31
-	-	1	611	3	9	-	32
-	-	-	14	-	-	-	33
-	-40	297	-398	-4	-25	169	34

Noch: 2.4.2 Einnahmen und Ausgaben der kreisangehörigen Gemeinden des Freistaates Sachsen
nach Aufgabenbereichen (in 1 000 €)

Lfd. Nr.	Art der Einnahmen/Ausgaben	Einzelplan 2 Schulen	Darunter		
			20	211	225
			Schul- verwaltung	Grund- schulen	Mittelschulen mit Mittel- und Hauptschulzügen
01	Bereinigte Einnahmen	115 325	1 994	50 829	37 045
	davon				
02	Einnahmen der laufenden Rechnung	26 907	1 087	13 998	7 111
	davon				
03	Steuern (netto)	-	-	-	-
	darunter				
04	Gemeindeanteil an der Einkommensteuer	-	-	-	-
05	Gemeindeanteil an der Umsatzsteuer	-	-	-	-
06	Gewerbesteuer (netto)	-	-	-	-
07	Grundsteuer A und B	-	-	-	-
08	Schlüsselzuweisungen vom Land	-	-	-	-
09	Bedarfs- und sonst. allgem. Zuweis. v. Land	-	-	-	-
10	Erstattungen und laufende Zuweis. v. Land	14 130	416	7 785	4 186
11	Erstattungen und laufende Zuweis. v. Bund	360	20	204	45
12	Gebühren, zweckgebundene Abgaben	1 822	30	915	413
13	sonstige Einnahmen	12 278	709	5 410	2 551
14	abzüglich: Zahlungen von gleicher Ebene	1 682	89	315	85
15	Einnahmen der Kapitalrechnung	88 418	908	36 831	29 935
	davon				
16	Zuweisungen für Investitionen vom Land	76 213	903	34 988	29 635
17	Kreditaufnahme bei Verwaltungen	-	-	-	-
18	sonstige Einnahmen	12 735	4	2 234	349
19	abzüglich: Zahlungen von gleicher Ebene	530	-	391	50
20	Bereinigte Ausgaben	321 376	12 353	148 137	104 758
	davon				
21	Ausgaben der laufenden Rechnung	168 158	10 339	76 508	49 195
	davon				
22	Personalausgaben	46 416	6 696	20 888	11 987
23	laufender Sachaufwand	118 635	2 053	54 523	36 369
24	soziale Leistungen	-	-	-	-
25	Zinsausgaben	-	-	-	-
26	sonstige Ausgaben	4 789	1 678	1 412	924
27	abzüglich: Zahlungen von gleicher Ebene	1 682	89	315	85
28	Ausgaben der Kapitalrechnung	153 218	2 014	71 629	55 562
	davon				
29	Sachinvestitionen	150 762	1 467	71 344	55 408
	darunter				
30	Baumaßnahmen	139 726	1 296	66 636	51 507
31	Kreditteilungen bei Verwaltungen	-	-	-	-
32	sonstige Ausgaben	2 986	547	675	204
33	abzüglich: Zahlungen von gleicher Ebene	530	-	391	50
34	Finanzierungssaldo	-206 051	-10 358	-97 308	-67 712

Aufgabenbereich								Lfd. Nr.
231	24	davon		27	29	darunter		
Gymnasien	Berufsbildende Schulen	241	248	Allgemein- bildende Förderschulen	übrige schulische Aufgaben	290		
		Berufsschulen, Fach- und Berufs- fachschulen	Berufsbildende Schulen für Behinderte			Schüler- beförderung		
11 515	10 093	10 083	10	2 150	1 698	57	01	
2 393	112	101	10	735	1 472	57	02	
-	-	-	-	-	-	-	03	
-	-	-	-	-	-	-	04	
-	-	-	-	-	-	-	05	
-	-	-	-	-	-	-	06	
-	-	-	-	-	-	-	07	
-	-	-	-	-	-	-	08	
-	-	-	-	-	-	-	09	
1 327	-	-	-	275	141	11	10	
21	-	-	-	56	14	-	11	
283	2	2	-	88	92	9	12	
1 205	744	642	102	400	1 259	61	13	
442	634	542	91	84	34	23	14	
9 121	9 982	9 982	-	1 414	227	-	15	
9 097	-	-	-	1 410	178	-	16	
-	-	-	-	-	-	-	17	
24	9 982	9 982	-	4	137	-	18	
-	-	-	-	-	89	-	19	
39 983	602	549	53	6 296	8 963	382	20	
20 325	580	527	53	4 104	7 072	382	21	
4 296	27	27	-	1 286	1 216	43	22	
16 212	1 186	1 042	144	2 787	5 490	362	23	
-	-	-	-	-	-	-	24	
-	-	-	-	-	-	-	25	
259	-	-	-	115	399	0	26	
442	634	542	91	84	34	23	27	
19 658	22	22	-	2 191	1 891	-	28	
19 307	22	22	-	2 191	771	-	29	
17 579	9	9	-	2 063	476	-	30	
-	-	-	-	-	-	-	31	
351	-	-	-	-	1 209	-	32	
-	-	-	-	-	89	-	33	
-28 469	9 492	9 534	-43	-4 146	-7 265	-325	34	

Noch: 2.4.2 Einnahmen und Ausgaben der kreisangehörigen Gemeinden des Freistaates Sachsen
nach Aufgabenbereichen (in 1 000 €)

Lfd. Nr.	Art der Einnahmen/Ausgaben	Einzelplan 3 Wissenschaft, Forschung, Kulturpflege	Darunter		
			30 Verwaltung kultureller Angelegenheiten	31 Wissenschaft und Forschung	321 Museen, Sammlungen, Ausstellungen, Kunstgalerien
01	Bereinigte Einnahmen	34 908	1 989	483	8 639
	davon				
02	Einnahmen der laufenden Rechnung	27 311	1 892	430	7 494
	davon				
03	Steuern (netto)	-	-	-	-
	darunter				
04	Gemeindeanteil an der Einkommensteuer	-	-	-	-
05	Gemeindeanteil an der Umsatzsteuer	-	-	-	-
06	Gewerbsteuer (netto)	-	-	-	-
07	Grundsteuer A und B	-	-	-	-
08	Schlüsselzuweisungen vom Land	-	-	-	-
09	Bedarfs- und sonst. allgem. Zuweis. v. Land	-	-	-	-
10	Erstattungen und laufende Zuweis. v. Land	3 659	221	27	1 216
11	Erstattungen und laufende Zuweis. v. Bund	838	90	-	276
12	Gebühren, zweckgebundene Abgaben	6 517	358	134	1 675
13	sonstige Einnahmen	19 052	1 302	287	4 971
14	abzüglich: Zahlungen von gleicher Ebene	2 755	79	19	643
15	Einnahmen der Kapitalrechnung	7 597	97	53	1 145
	davon				
16	Zuweisungen für Investitionen vom Land	6 724	90	32	876
17	Kreditaufnahme bei Verwaltungen	-	-	-	-
18	sonstige Einnahmen	1 643	7	21	275
19	abzüglich: Zahlungen von gleicher Ebene	770	-	0	6
20	Bereinigte Ausgaben	119 990	19 544	2 415	22 586
	davon				
21	Ausgaben der laufenden Rechnung	100 832	18 863	2 091	19 096
	davon				
22	Personalausgaben	39 729	4 126	1 624	11 766
23	laufender Sachaufwand	27 344	2 823	417	6 250
24	soziale Leistungen	-	-	-	-
25	Zinsausgaben	-	-	-	-
26	sonstige Ausgaben	36 514	11 993	68	1 723
27	abzüglich: Zahlungen von gleicher Ebene	2 755	79	19	643
28	Ausgaben der Kapitalrechnung	19 158	681	324	3 490
	davon				
29	Sachinvestitionen	15 496	276	96	3 471
	darunter				
30	Baumaßnahmen	13 181	216	-	2 730
31	Kredittilgungen bei Verwaltungen	-	-	-	-
32	sonstige Ausgaben	4 432	405	228	25
33	abzüglich: Zahlungen von gleicher Ebene	770	-	0	6
34	Finanzierungssaldo	-85 082	-17 555	-1 932	-13 947

Aufgabenbereich								Lfd. Nr.
331	342	35	darunter		360	37		
Theater	Sonstige Kulturpflege	Volksbildung, kulturelle Bildung	350	352	Naturschutz und Landschafts- pflege	kirchliche Angelegenheiten, weltanschauliche Gemeinschaften		
			Volks- hochschulen	nichtwissen- schaftliche Bibliotheken				
853	508	5 761	5	4 162	1 635	763	01	
823	508	5 195	5	3 980	798	2	02	
-	-	-	-	-	-	-	03	
-	-	-	-	-	-	-	04	
-	-	-	-	-	-	-	05	
-	-	-	-	-	-	-	06	
-	-	-	-	-	-	-	07	
-	-	-	-	-	-	-	08	
-	-	-	-	-	-	-	09	
60	2	1 631	-	1 398	32	1	10	
-	-	136	-	113	184	0	11	
390	107	873	1	623	73	-	12	
398	409	3 952	453	2 767	511	1	13	
26	9	1 397	449	921	2	-	14	
31	-	566	-	183	837	761	15	
-	-	499	-	177	703	742	16	
-	-	-	-	-	-	-	17	
31	-	67	-	6	309	19	18	
-	-	-	-	-	175	-	19	
12 899	1 862	24 358	1 336	19 118	4 621	1 536	20	
12 867	1 769	22 436	1 336	18 311	2 192	272	21	
570	96	14 731	29	13 594	774	1	22	
854	606	6 050	23	4 801	966	13	23	
-	-	-	-	-	-	-	24	
-	-	-	-	-	-	-	25	
11 470	1 076	3 052	1 733	837	454	257	26	
26	9	1 397	449	921	2	-	27	
32	93	1 922	-	807	2 429	1 264	28	
32	88	1 737	-	805	2 583	17	29	
30	39	1 035	-	162	2 558	17	30	
-	-	-	-	-	-	-	31	
-	5	185	-	2	21	1 248	32	
-	-	-	-	-	175	-	33	
-12 046	-1 353	-18 597	-1 332	-14 955	-2 986	-773	34	

Noch: 2.4.2 Einnahmen und Ausgaben der kreisangehörigen Gemeinden des Freistaates Sachsen
nach Aufgabenbereichen (in 1 000 €)

Lfd. Nr.	Art der Einnahmen/Ausgaben	Einzelplan 4 Soziale Sicherheit	Darunter		
			40	41	420
			Verwaltung der sozialen Angelegen- heiten	Sozialhilfe nach dem Sozialgesetzbuch Zwölftes Buch (SGB XII)	Leistungen nach Asylbe- werberleis- tungsgesetz
01	Bereinigte Einnahmen	380 747	11 438	193	133
	davon				
02	Einnahmen der laufenden Rechnung	333 089	11 387	193	133
	davon				
03	Steuern (netto)	-	-	-	-
	darunter				
04	Gemeindeanteil an der Einkommensteuer	-	-	-	-
05	Gemeindeanteil an der Umsatzsteuer	-	-	-	-
06	Gewerbesteuer (netto)	-	-	-	-
07	Grundsteuer A und B	-	-	-	-
08	Schlüsselzuweisungen vom Land	-	-	-	-
09	Bedarfs- und sonst. allgem. Zuweis. v. Land	-	-	-	-
10	Erstattungen und laufende Zuweis. v. Land	239 121	1 867	-	47
11	Erstattungen und laufende Zuweis. v. Bund	1 969	522	-	-
12	Gebühren, zweckgebundene Abgaben	61 493	11	-	-
13	sonstige Einnahmen	83 887	15 376	193	86
14	abzüglich: Zahlungen von gleicher Ebene	53 380	6 389	0	-
15	Einnahmen der Kapitalrechnung	47 658	51	-	-
	davon				
16	Zuweisungen für Investitionen vom Land	41 408	39	-	-
17	Kreditaufnahme bei Verwaltungen	-	-	-	-
18	sonstige Einnahmen	11 255	12	-	-
19	abzüglich: Zahlungen von gleicher Ebene	5 005	-	-	-
20	Bereinigte Ausgaben	714 202	21 361	1 095	32
	davon				
21	Ausgaben der laufenden Rechnung	630 758	21 190	1 095	32
	davon				
22	Personalausgaben	288 410	14 363	-	-
23	laufender Sachaufwand	56 735	2 559	0	-
24	soziale Leistungen	8 427	4 847	1 082	32
25	Zinsausgaben	-	-	-	-
26	sonstige Ausgaben	330 567	5 810	14	-
27	abzüglich: Zahlungen von gleicher Ebene	53 380	6 389	0	-
28	Ausgaben der Kapitalrechnung	83 444	172	-	-
	davon				
29	Sachinvestitionen	82 444	80	-	-
	darunter				
30	Baumaßnahmen	76 653	46	-	-
31	Kredittilgungen bei Verwaltungen	-	-	-	-
32	sonstige Ausgaben	6 005	91	-	-
33	abzüglich: Zahlungen von gleicher Ebene	5 005	-	-	-
34	Finanzierungssaldo	-333 455	-9 923	-903	101

Aufgabenbereich							Lfd. Nr.
43	45	46	darunter	47	48	49	
Soziale Einrichtungen und Dienste	Kinder- und Jugendhilfe nach dem SGB VIII	Einrichtungen der Jugendhilfe (eigene Einrichtungen)	464	Förderung von anderen Trägern der Wohlfahrts- pflege und Jugendhilfe	weitere soziale Leistungen	sonstige soziale Angelegenheiten	
			Tages- einrichtungen für Kinder				
6 454	6 058	283 074	276 912	72 269	906	204	01
1 842	5 988	242 927	237 515	69 490	906	204	02
-	-	-	-	-	-	-	03
-	-	-	-	-	-	-	04
-	-	-	-	-	-	-	05
-	-	-	-	-	-	-	06
-	-	-	-	-	-	-	07
-	-	-	-	-	-	-	08
-	-	-	-	-	-	-	09
58	4 651	165 731	163 314	66 086	620	59	10
53	256	843	653	282	-	0	11
757	432	60 292	59 725	-	0	0	12
993	2 546	44 786	41 804	19 373	382	147	13
20	1 897	28 724	27 981	16 250	97	3	14
4 612	70	40 147	39 397	2 778	-	-	15
10	68	38 647	37 956	2 644	-	-	16
-	-	-	-	-	-	-	17
4 602	11	5 071	4 960	1 558	-	-	18
-	9	3 572	3 519	1 424	-	-	19
5 812	13 329	508 382	492 955	162 502	588	1 098	20
3 491	13 207	429 288	417 155	160 771	588	1 095	21
846	1 189	271 345	266 009	-	133	534	22
1 305	687	49 487	45 562	2 465	38	192	23
-	718	-	-	1 273	446	28	24
-	-	-	-	-	-	-	25
1 360	12 509	137 180	133 565	173 283	68	343	26
20	1 897	28 724	27 981	16 250	97	3	27
2 321	123	79 094	75 800	1 731	0	3	28
2 262	19	80 082	76 823	-	0	-	29
2 252	-	74 354	71 360	-	-	-	30
-	-	-	-	-	-	-	31
59	113	2 584	2 496	3 155	-	3	32
-	9	3 572	3 519	1 424	-	-	33
642	-7 271	-225 308	-216 043	-90 234	317	-894	34

Noch: 2.4.2 Einnahmen und Ausgaben der kreisangehörigen Gemeinden des Freistaates Sachsen
nach Aufgabenbereichen (in 1 000 €)

Lfd. Nr.	Art der Einnahmen/Ausgaben	Einzelplan 5 Gesundheit, Sport, Erholung	Davon		
			50 Gesundheits- verwaltung	51 Kranken- häuser	54 sonstige Einrichtungen und Maßnahmen der Gesund- heitspflege
01	Bereinigte Einnahmen	55 714	64	873	296
	davon				
02	Einnahmen der laufenden Rechnung	26 455	64	873	290
	davon				
03	Steuern (netto)	-	-	-	-
	darunter				
04	Gemeindeanteil an der Einkommensteuer	-	-	-	-
05	Gemeindeanteil an der Umsatzsteuer	-	-	-	-
06	Gewerbsteuer (netto)	-	-	-	-
07	Grundsteuer A und B	-	-	-	-
08	Schlüsselzuweisungen vom Land	-	-	-	-
09	Bedarfs- und sonst. allgem. Zuweis. v. Land	-	-	-	-
10	Erstattungen und laufende Zuweis. v. Land	975	46	-	4
11	Erstattungen und laufende Zuweis. v. Bund	673	-	-	-
12	Gebühren, zweckgebundene Abgaben	10 318	11	-	7
13	sonstige Einnahmen	15 700	7	873	1 122
14	abzüglich: Zahlungen von gleicher Ebene	1 210	-	-	844
15	Einnahmen der Kapitalrechnung	29 258	-	-	7
	davon				
16	Zuweisungen für Investitionen vom Land	27 115	-	-	-
17	Kreditaufnahme bei Verwaltungen	-	-	-	-
18	sonstige Einnahmen	2 364	-	-	7
19	abzüglich: Zahlungen von gleicher Ebene	220	-	-	-
20	Bereinigte Ausgaben	158 033	33	382	-225
	davon				
21	Ausgaben der laufenden Rechnung	97 910	29	382	-255
	davon				
22	Personalausgaben	22 817	20	-	266
23	laufender Sachaufwand	52 681	8	12	293
24	soziale Leistungen	-	-	-	-
25	Zinsausgaben	-	-	-	-
26	sonstige Ausgaben	23 623	0	370	30
27	abzüglich: Zahlungen von gleicher Ebene	1 210	-	-	844
28	Ausgaben der Kapitalrechnung	60 123	5	-	30
	davon				
29	Sachinvestitionen	52 018	5	-	30
	darunter				
30	Baumaßnahmen	47 606	5	-	30
31	Kredittilgungen bei Verwaltungen	-	-	-	-
32	sonstige Ausgaben	8 326	-	-	-
33	abzüglich: Zahlungen von gleicher Ebene	220	-	-	-
34	Finanzierungssaldo	-102 320	30	491	521

Aufgabenbereich								Lfd. Nr.
darunter		55	56	57	58	59		
541	544	Förderung des Sports	eigene Sportstätten	Bade- anstalten	Park- und Gartenanlagen	sonstige Erholungs- einrichtungen		
Rettungs- dienst	Drogen- und Suchtberatung							
-	-	1 106	31 719	10 868	5 072	5 715	01	
-	-	838	8 863	8 924	2 810	3 794	02	
-	-	-	-	-	-	-	03	
-	-	-	-	-	-	-	04	
-	-	-	-	-	-	-	05	
-	-	-	-	-	-	-	06	
-	-	-	-	-	-	-	07	
-	-	-	-	-	-	-	08	
-	-	-	-	-	-	-	09	
-	-	16	120	4	496	289	10	
-	-	21	94	29	393	136	11	
-	-	268	4 632	3 812	96	1 492	12	
844	-	536	4 228	5 117	1 900	1 917	13	
844	-	4	211	38	75	39	14	
-	-	269	22 855	1 944	2 262	1 921	15	
-	-	193	22 122	1 826	1 170	1 803	16	
-	-	-	-	-	-	-	17	
-	-	201	811	132	1 092	122	18	
-	-	125	77	13	-	4	19	
-608	1	12 104	70 257	31 739	32 430	11 313	20	
-608	1	9 269	29 418	25 834	27 096	6 138	21	
148	-	1 173	5 448	6 907	7 102	1 901	22	
85	-	879	19 781	10 283	18 613	2 812	23	
-	-	-	-	-	-	-	24	
-	-	-	-	-	-	-	25	
2	1	7 220	4 400	8 682	1 456	1 464	26	
844	-	4	211	38	75	39	27	
-	-	2 834	40 839	5 905	5 334	5 176	28	
-	-	126	38 200	4 344	4 372	4 941	29	
-	-	96	36 263	4 060	3 050	4 103	30	
-	-	-	-	-	-	-	31	
-	-	2 834	2 717	1 574	962	239	32	
-	-	125	77	13	-	4	33	
608	-1	-10 998	-38 538	-20 871	-27 358	-5 598	34	

Noch: 2.4.2 Einnahmen und Ausgaben der kreisangehörigen Gemeinden des Freistaates Sachsen
nach Aufgabenbereichen (in 1 000 €)

Lfd. Nr.	Art der Einnahmen/Ausgaben	Einzelplan 6 Bau- und Wohnungs- wesen, Verkehr	Davon		
			60	61	62
			Bau- verwaltung	Städte- planung, Vermessung, Bauordnung	Wohnungs- bauförderung und -fürsorge, Wohnungs- unternehmen
01	Bereinigte Einnahmen	347 895	4 607	162 802	10 082
	davon				
02	Einnahmen der laufenden Rechnung	83 011	2 865	5 467	4 854
	davon				
03	Steuern (netto)	-	-	-	-
	darunter				
04	Gemeindeanteil an der Einkommensteuer	-	-	-	-
05	Gemeindeanteil an der Umsatzsteuer	-	-	-	-
06	Gewerbesteuer (netto)	-	-	-	-
07	Grundsteuer A und B	-	-	-	-
08	Schlüsselzuweisungen vom Land	-	-	-	-
09	Bedarfs- und sonst. allgem. Zuweis. v. Land	-	-	-	-
10	Erstattungen und laufende Zuweis. v. Land	56 895	231	1 164	-
11	Erstattungen und laufende Zuweis. v. Bund	254	139	47	-
12	Gebühren, zweckgebundene Abgaben	14 555	793	3 472	9
13	sonstige Einnahmen	12 636	2 103	931	4 845
14	abzüglich: Zahlungen von gleicher Ebene	1 329	400	148	-
15	Einnahmen der Kapitalrechnung	264 884	1 742	157 336	5 228
	davon				
16	Zuweisungen für Investitionen vom Land	244 016	733	150 211	4 229
17	Kreditaufnahme bei Verwaltungen	-	-	-	-
18	sonstige Einnahmen	24 252	1 064	8 137	998
19	abzüglich: Zahlungen von gleicher Ebene	3 385	55	1 012	-
20	Bereinigte Ausgaben	643 898	66 970	242 616	13 002
	davon				
21	Ausgaben der laufenden Rechnung	220 769	63 810	28 380	3 347
	davon				
22	Personalausgaben	92 386	61 331	20 855	1 503
23	laufender Sachaufwand	120 618	2 785	7 301	1 414
24	soziale Leistungen	-	-	-	-
25	Zinsausgaben	-	-	-	-
26	sonstige Ausgaben	9 094	94	372	429
27	abzüglich: Zahlungen von gleicher Ebene	1 329	400	148	-
28	Ausgaben der Kapitalrechnung	423 128	3 159	214 236	9 655
	davon				
29	Sachinvestitionen	384 482	3 104	184 872	5 579
	darunter				
30	Baumaßnahmen	373 952	2 847	181 079	4 050
31	Kreditteilungen bei Verwaltungen	-	-	-	-
32	sonstige Ausgaben	42 032	111	30 376	4 076
33	abzüglich: Zahlungen von gleicher Ebene	3 385	55	1 012	-
34	Finanzierungssaldo	-296 003	-62 363	-79 813	-2 920

Aufgabenbereich								Lfd. Nr.
63	65	66	darunter	67	68	69		
Gemeinde- straßen	Kreis- straßen	Bundes- und Staatsstraßen	660 Bundes- straßen	Straßen- beleuchtung und -reinigung	Einrichtungen für den ruhenden Verkehr	Wasserläufe, Wasserbau		
149 938	763	1 903	394	5 091	9 842	2 868	01	
58 945	254	157	-	3 347	6 797	325	02	
-	-	-	-	-	-	-	03	
-	-	-	-	-	-	-	04	
-	-	-	-	-	-	-	05	
-	-	-	-	-	-	-	06	
-	-	-	-	-	-	-	07	
-	-	-	-	-	-	-	08	
-	-	-	-	-	-	-	09	
54 867	253	156	-	131	-	94	10	
49	-	-	-	0	-	19	11	
2 264	0	0	-	2 032	5 978	5	12	
2 487	1	1	-	1 232	825	212	13	
722	-	-	-	48	6	5	14	
90 993	509	1 746	394	1 743	3 045	2 542	15	
80 986	382	1 432	333	1 525	2 290	2 229	16	
-	-	-	-	-	-	-	17	
11 878	147	442	189	296	936	353	18	
1 871	20	128	128	78	181	40	19	
237 162	1 817	4 900	2 009	60 907	7 857	8 667	20	
65 506	600	466	67	53 360	2 383	2 918	21	
5 937	185	33	0	1 597	686	259	22	
53 454	233	382	66	51 071	1 603	2 374	23	
-	-	-	-	-	-	-	24	
-	-	-	-	-	-	-	25	
6 836	182	51	-	740	100	289	26	
722	-	-	-	48	6	5	27	
171 656	1 217	4 434	1 943	7 548	5 475	5 749	28	
166 368	1 233	4 443	2 064	7 582	5 614	5 688	29	
162 392	1 233	4 319	2 025	7 110	5 450	5 473	30	
-	-	-	-	-	-	-	31	
7 159	4	120	6	44	41	101	32	
1 871	20	128	128	78	181	40	33	
-87 224	-1 054	-2 997	-1 615	-55 817	1 985	-5 799	34	

Noch: 2.4.2 Einnahmen und Ausgaben der kreisangehörigen Gemeinden des Freistaates Sachsen
nach Aufgabenbereichen (in 1 000 €)

Lfd. Nr.	Art der Einnahmen/Ausgaben	Einzelplan 7 Öffentliche Einrichtungen, Wirtschafts- förderung	Davon		
			70	72	73
			Abwasser- beseitigung	Abfall- beseitigung	Märkte
01	Bereinigte Einnahmen	124 933	59 964	8 054	3 264
	davon				
02	Einnahmen der laufenden Rechnung	83 317	39 378	7 931	3 259
	davon				
03	Steuern (netto)	-	-	-	-
	darunter				
04	Gemeindeanteil an der Einkommensteuer	-	-	-	-
05	Gemeindeanteil an der Umsatzsteuer	-	-	-	-
06	Gewerbesteuer (netto)	-	-	-	-
07	Grundsteuer A und B	-	-	-	-
08	Schlüsselzuweisungen vom Land	-	-	-	-
09	Bedarfs- und sonst. allgem. Zuweis. v. Land	-	-	-	-
10	Erstattungen und laufende Zuweis. v. Land	2 977	243	124	7
11	Erstattungen und laufende Zuweis. v. Bund	1 886	58	5	-
12	Gebühren, zweckgebundene Abgaben	60 094	36 584	6 960	2 276
13	sonstige Einnahmen	22 717	3 906	1 098	980
14	abzüglich: Zahlungen von gleicher Ebene	4 357	1 414	255	4
15	Einnahmen der Kapitalrechnung	41 616	20 586	123	5
	davon				
16	Zuweisungen für Investitionen vom Land	23 956	8 440	88	-
17	Kreditaufnahme bei Verwaltungen	-	-	-	-
18	sonstige Einnahmen	18 417	12 324	57	5
19	abzüglich: Zahlungen von gleicher Ebene	758	178	23	-
20	Bereinigte Ausgaben	307 737	72 766	7 198	3 432
	davon				
21	Ausgaben der laufenden Rechnung	226 539	42 271	7 047	3 312
	davon				
22	Personalausgaben	119 707	2 166	138	827
23	laufender Sachaufwand	71 615	18 042	6 718	2 423
24	soziale Leistungen	-	-	-	-
25	Zinsausgaben	-	-	-	-
26	sonstige Ausgaben	39 574	23 476	447	67
27	abzüglich: Zahlungen von gleicher Ebene	4 357	1 414	255	4
28	Ausgaben der Kapitalrechnung	81 198	30 495	151	119
	davon				
29	Sachinvestitionen	67 966	21 716	139	119
	darunter				
30	Baumaßnahmen	50 863	21 407	117	43
31	Kredittilgungen bei Verwaltungen	-	-	-	-
32	sonstige Ausgaben	13 990	8 958	35	-
33	abzüglich: Zahlungen von gleicher Ebene	758	178	23	-
34	Finanzierungssaldo	-182 804	-12 802	856	-167

Aufgabenbereich							Lfd. Nr.
74	75	76	77	darunter	78	79	
Schlacht- und Viehhöfe	Bestattungs- wesen	sonstige öffentliche Einrichtungen	Hilfsbetriebe der Verwaltung	771 Bauhof	Förderung der Land- und Forstwirtschaft	Fremdenverkehr, sonstige Förderung von Wirtschaft und Verkehr	
-	12 065	6 506	10 369	9 287	654	24 057	01
-	11 215	5 067	9 251	8 318	647	6 569	02
-	-	-	-	-	-	-	03
-	-	-	-	-	-	-	04
-	-	-	-	-	-	-	05
-	-	-	-	-	-	-	06
-	-	-	-	-	-	-	07
-	-	-	-	-	-	-	08
-	-	-	-	-	-	-	09
-	266	61	480	449	7	1 789	10
-	151	61	1 490	1 301	4	116	11
-	10 032	1 241	626	580	1	2 373	12
-	820	3 718	7 967	6 297	634	3 593	13
-	55	14	1 313	309	-	1 303	14
-	850	1 438	1 118	969	7	17 488	15
-	828	1 288	227	227	6	13 079	16
-	-	-	-	-	-	-	17
-	23	150	928	742	1	4 929	18
-	-	-	36	-	-	521	19
0	13 193	16 492	143 336	130 166	672	50 649	20
0	9 517	9 897	129 743	118 077	492	24 259	21
-	3 393	1 755	103 247	93 709	225	7 956	22
0	5 281	6 905	26 221	23 318	232	5 793	23
-	-	-	-	-	-	-	24
-	-	-	-	-	-	-	25
-	898	1 251	1 587	1 358	36	11 813	26
-	55	14	1 313	309	-	1 303	27
-	3 676	6 595	13 592	12 089	180	26 390	28
-	3 415	6 460	13 613	12 074	155	22 348	29
-	3 156	6 018	2 515	2 482	136	17 471	30
-	-	-	-	-	-	-	31
-	261	134	15	15	25	4 562	32
-	-	-	36	-	-	521	33
-0	-1 128	-9 986	-132 966	-120 879	-18	-26 592	34

Noch: 2.4.2 Einnahmen und Ausgaben der kreisangehörigen Gemeinden des Freistaates Sachsen
nach Aufgabenbereichen (in 1 000 €)

Lfd. Nr.	Art der Einnahmen/Ausgaben	Einzelplan 8 Wirtschaftliche Unternehmen, allgemeines Grund- und Sonder- vermögen	Darunter		
			81	82 und 83	84
			Versorgungs- unternehmen	Verkehrs- sowie kombinierte Versorgungs- und Verkehrs- unternehmen	Unternehmen der Wirtschafts- förderung
01	Bereinigte Einnahmen	313 574	140 899	2 214	2 344
	davon				
02	Einnahmen der laufenden Rechnung	242 641	132 723	1 925	1 841
	davon				
03	Steuern (netto)	-	-	-	-
	darunter				
04	Gemeindeanteil an der Einkommensteuer	-	-	-	-
05	Gemeindeanteil an der Umsatzsteuer	-	-	-	-
06	Gewerbesteuer (netto)	-	-	-	-
07	Grundsteuer A und B	-	-	-	-
08	Schlüsselzuweisungen vom Land	-	-	-	-
09	Bedarfs- und sonst. allgem. Zuweis. v. Land	-	-	-	-
10	Erstattungen und laufende Zuweis. v. Land	1 063	-	398	-
11	Erstattungen und laufende Zuweis. v. Bund	109	-	-	-
12	Gebühren, zweckgebundene Abgaben	7 604	4 423	172	171
13	sonstige Einnahmen	235 430	128 336	2 564	1 671
14	abzüglich: Zahlungen von gleicher Ebene	1 565	36	1 210	-
15	Einnahmen der Kapitalrechnung	70 933	8 176	289	503
	davon				
16	Zuweisungen für Investitionen vom Land	18 441	526	224	172
17	Kreditaufnahme bei Verwaltungen	-	-	-	-
18	sonstige Einnahmen	52 830	7 650	65	331
19	abzüglich: Zahlungen von gleicher Ebene	339	-	-	-
20	Bereinigte Ausgaben	167 846	17 499	3 347	7 191
	davon				
21	Ausgaben der laufenden Rechnung	93 544	11 138	2 546	4 792
	davon				
22	Personalausgaben	5 607	364	188	555
23	laufender Sachaufwand	63 366	7 699	633	2 607
24	soziale Leistungen	-	-	-	-
25	Zinsausgaben	-	-	-	-
26	sonstige Ausgaben	26 136	3 111	2 935	1 631
27	abzüglich: Zahlungen von gleicher Ebene	1 565	36	1 210	-
28	Ausgaben der Kapitalrechnung	74 302	6 361	801	2 399
	davon				
29	Sachinvestitionen	61 503	1 068	352	1 028
	darunter				
30	Baumaßnahmen	39 326	1 038	238	888
31	Kredittilgungen bei Verwaltungen	-	-	-	-
32	sonstige Ausgaben	13 138	5 293	450	1 371
33	abzüglich: Zahlungen von gleicher Ebene	339	-	-	-
34	Finanzierungssaldo	145 728	123 400	-1 134	-4 846

Aufgabenbereich				Einzelplan 9 Allgemeine Finanz- wirtschaft	Darunter Aufgabenbereich		Lfd. Nr.
85	86 und 87	88	89		90	91	
Land- und forstwirt- schaftliche Unternehmen	Kur- und Bade- betriebe, sonstige wirtschaftliche Unternehmen	Allgemeines Grundvermögen	Allgemeines Sonder- vermögen		Steuern, allgemeine Zuweisungen und allgemeine Umlagen	Sonstige allgemeine Finanz- wirtschaft	
5 095	9 297	148 354	3 222	2 397 293	2 332 956	64 338	01
4 928	6 273	92 516	1 049	2 240 925	2 200 087	40 838	02
-	-	-	-	1 325 651	1 325 651	-	03
-	-	-	-	400 691	400 691	-	04
-	-	-	-	98 707	98 707	-	05
-	-	-	-	549 726	549 726	-	06
-	-	-	-	266 122	266 122	-	07
-	-	-	-	805 005	805 005	-	08
-	-	-	-	65 543	65 543	-	09
297	11	298	58	-	-	-	10
12	13	85	-	-	-	-	11
6	2 037	795	-	-	-	-	12
4 634	4 212	91 634	991	48 770	4 971	43 799	13
22	1	297	-	4 044	1 083	2 961	14
167	3 024	55 838	2 173	156 368	132 868	23 500	15
112	245	17 148	14	155 130	132 868	22 262	16
-	-	-	-	-	-	-	17
55	2 779	39 029	2 159	2 019	535	1 484	18
-	-	339	-	781	535	245	19
4 745	7 725	123 568	1 901	729 102	638 113	90 990	20
4 123	4 182	63 125	1 855	726 707	637 298	89 409	21
1 043	722	2 638	0	-	-	-	22
2 792	1 953	47 282	334	5 374	1 880	3 495	23
-	-	-	-	-	-	-	24
-	-	-	-	87 835	-	87 835	25
310	1 508	13 502	1 521	637 542	636 501	1 041	26
22	1	297	-	4 044	1 083	2 961	27
622	3 543	60 443	46	2 396	815	1 581	28
622	727	57 614	15	-	-	-	29
413	578	36 166	6	-	-	-	30
-	-	-	-	1 014	-	1 014	31
-	2 816	3 167	31	2 163	1 350	813	32
-	-	339	-	781	535	245	33
350	1 572	24 786	1 321	1 668 191	1 694 843	-26 652	34

2.4.3 Einnahmen und Ausgaben der Landkreise des Freistaates Sachsen nach Aufgabenbereichen (in 1 000 €)

Lfd. Nr.	Art der Einnahmen/Ausgaben	Einzelplan 0 Allgemeine Verwaltung	Darunter		
			00	01	02
			Gemeinde- organe	Rechnungs- prüfung	Haupt- verwaltung
01	Bereinigte Einnahmen	38 887	808	223	11 010
	davon				
02	Einnahmen der laufenden Rechnung	34 238	752	223	10 970
	davon				
03	Steuern (netto)	-	-	-	-
	darunter				
04	Gemeindeanteil an der Einkommensteuer	-	-	-	-
05	Gemeindeanteil an der Umsatzsteuer	-	-	-	-
06	Gewerbesteuer (netto)	-	-	-	-
07	Grundsteuer A und B	-	-	-	-
08	Schlüsselzuweisungen vom Land	-	-	-	-
09	Bedarfs- und sonst. allgem. Zuweis. v. Land	-	-	-	-
10	Erstattungen und laufende Zuweis. v. Land	552	22	-	408
11	Erstattungen und laufende Zuweis. v. Bund	1 106	360	-	142
12	Gebühren, zweckgebundene Abgaben	10 545	7	86	467
13	sonstige Einnahmen	22 410	365	219	10 035
14	abzüglich: Zahlungen von gleicher Ebene	375	2	82	82
15	Einnahmen der Kapitalrechnung	4 649	56	-	40
	davon				
16	Zuweisungen für Investitionen vom Land	1 169	55	-	-
17	Kreditaufnahme bei Verwaltungen	-	-	-	-
18	sonstige Einnahmen	3 904	0	-	40
19	abzüglich: Zahlungen von gleicher Ebene	424	-	-	-
20	Bereinigte Ausgaben	206 644	17 748	4 113	62 585
	davon				
21	Ausgaben der laufenden Rechnung	181 552	17 671	4 113	62 340
	davon				
22	Personalausgaben	104 761	13 580	4 140	49 571
23	laufender Sachaufwand	72 716	3 572	54	9 082
24	soziale Leistungen	-	-	-	-
25	Zinsausgaben	-	-	-	-
26	sonstige Ausgaben	4 451	521	-	3 768
27	abzüglich: Zahlungen von gleicher Ebene	375	2	82	82
28	Ausgaben der Kapitalrechnung	25 092	78	-	245
	davon				
29	Sachinvestitionen	24 230	8	-	245
	darunter				
30	Baumaßnahmen	11 799	-	-	-
31	Kredittilgungen bei Verwaltungen	-	-	-	-
32	sonstige Ausgaben	1 286	69	-	-
33	abzüglich: Zahlungen von gleicher Ebene	424	-	-	-
34	Finanzierungssaldo	-167 757	-16 941	-3 889	-51 575

Aufgabenbereich			Einzelplan 1 Öffentliche Sicherheit und Ordnung	Darunter Aufgabenbereich			Lfd. Nr.
03	05	06		11	13	14	
Finanz- verwaltung	Besondere Dienststellen der allgemeinen Verwaltung	Einrichtungen für die gesamte Verwaltung		Öffentliche Ordnung	Feuer- schutz	Kata- strophen- schutz	
20 142	85	6 610	63 622	58 684	3 094	229	01
17 238	85	4 961	58 811	57 111	1 592	97	02
-	-	-	-	-	-	-	03
-	-	-	-	-	-	-	04
-	-	-	-	-	-	-	05
-	-	-	-	-	-	-	06
-	-	-	-	-	-	-	07
-	-	-	-	-	-	-	08
-	-	-	-	-	-	-	09
58	58	6	612	443	134	35	10
-	3	602	51	26	-	25	11
9 838	-	139	35 229	34 032	1 196	2	12
7 397	34	4 358	24 208	22 760	1 402	35	13
55	10	144	1 289	149	1 140	-	14
2 905	-	1 649	4 811	1 572	1 502	132	15
189	-	925	4 570	1 460	1 416	132	16
-	-	-	-	-	-	-	17
2 729	-	1 135	383	190	122	0	18
13	-	411	142	77	36	-	19
43 917	573	75 970	142 915	123 892	13 785	3 919	20
37 239	573	57 878	134 768	121 379	10 302	3 074	21
21 389	109	14 444	121 071	111 649	6 922	2 499	22
15 894	473	43 461	11 376	8 065	2 762	543	23
-	-	-	-	-	-	-	24
-	-	-	-	-	-	-	25
11	-	117	3 611	1 814	1 758	31	26
55	10	144	1 289	149	1 140	-	27
6 678	-	18 092	8 147	2 513	3 483	845	28
6 243	-	17 734	7 208	2 381	2 771	821	29
4 090	-	7 710	4 990	1 538	2 214	26	30
-	-	-	-	-	-	-	31
448	-	769	1 080	210	748	24	32
13	-	411	142	77	36	-	33
-23 774	-487	-69 360	-79 293	-65 209	-10 691	-3 689	34

Noch: 2.4.3 Einnahmen und Ausgaben der Landkreise des Freistaates Sachsen
nach Aufgabenbereichen (in 1 000 €)

Lfd. Nr.	Art der Einnahmen/Ausgaben	Einzelplan 17 Kosten des August- Hochwassers 2002 und Abwicklung der Folgen	Davon		
			170	171	172
			Allgemeine Verwaltung	Öffentliche Sicherheit und Ordnung	Schulen
01	Bereinigte Einnahmen	1 615	4	-	-
	davon				
02	Einnahmen der laufenden Rechnung	10	4	-	-
	davon				
03	Steuern (netto)	-	-	-	-
	darunter				
04	Gemeindeanteil an der Einkommensteuer	-	-	-	-
05	Gemeindeanteil an der Umsatzsteuer	-	-	-	-
06	Gewerbesteuer (netto)	-	-	-	-
07	Grundsteuer A und B	-	-	-	-
08	Schlüsselzuweisungen vom Land	-	-	-	-
09	Bedarfs- und sonst. allgem. Zuweis. v. Land	-	-	-	-
10	Erstattungen und laufende Zuweis. v. Land	0	0	-	-
11	Erstattungen und laufende Zuweis. v. Bund	-	-	-	-
12	Gebühren, zweckgebundene Abgaben	-	-	-	-
13	sonstige Einnahmen	10	4	-	-
14	abzüglich: Zahlungen von gleicher Ebene	-	-	-	-
15	Einnahmen der Kapitalrechnung	1 605	-	-	-
	davon				
16	Zuweisungen für Investitionen vom Land	1 563	-	-	-
17	Kreditaufnahme bei Verwaltungen	-	-	-	-
18	sonstige Einnahmen	72	-	-	-
19	abzüglich: Zahlungen von gleicher Ebene	30	-	-	-
20	Bereinigte Ausgaben	1 319	0	-	-
	davon				
21	Ausgaben der laufenden Rechnung	14	0	-	-
	davon				
22	Personalausgaben	-	-	-	-
23	laufender Sachaufwand	5	0	-	-
24	soziale Leistungen	-	-	-	-
25	Zinsausgaben	-	-	-	-
26	sonstige Ausgaben	9	-	-	-
27	abzüglich: Zahlungen von gleicher Ebene	-	-	-	-
28	Ausgaben der Kapitalrechnung	1 305	-	-	-
	davon				
29	Sachinvestitionen	1 235	-	-	-
	darunter				
30	Baumaßnahmen	1 213	-	-	-
31	Kredittilgungen bei Verwaltungen	-	-	-	-
32	sonstige Ausgaben	99	-	-	-
33	abzüglich: Zahlungen von gleicher Ebene	30	-	-	-
34	Finanzierungssaldo	296	4	-	-

Aufgabenbereich							Lfd. Nr.
173	174	175	176	177	178	179	
Wissenschaft, Forschung, Kulturpflege	Soziale Sicherung	Gesundheit, Sport, Erholung	Bau- und Wohnungs- wesen, Verkehr	Öffentliche Einrichtungen, Wirtschafts- förderung	Wirtschaftliche Unternehmen, allgemeines Grund- und Sondervermögen	Allgemeine Finanzwirtschaft	
-	6	-	1 605	-	-	-	01
-	6	-	-	-	-	-	02
-	-	-	-	-	-	-	03
-	-	-	-	-	-	-	04
-	-	-	-	-	-	-	05
-	-	-	-	-	-	-	06
-	-	-	-	-	-	-	07
-	-	-	-	-	-	-	08
-	-	-	-	-	-	-	09
-	-	-	-	-	-	-	10
-	-	-	-	-	-	-	11
-	-	-	-	-	-	-	12
-	6	-	-	-	-	-	13
-	-	-	-	-	-	-	14
-	-	-	1 605	-	-	-	15
-	-	-	1 563	-	-	-	16
-	-	-	-	-	-	-	17
-	-	-	72	-	-	-	18
-	-	-	30	-	-	-	19
-	9	-	1 310	-	-	-	20
-	9	-	5	-	-	-	21
-	-	-	-	-	-	-	22
-	-	-	5	-	-	-	23
-	-	-	-	-	-	-	24
-	-	-	-	-	-	-	25
-	9	-	-	-	-	-	26
-	-	-	-	-	-	-	27
-	-	-	1 305	-	-	-	28
-	-	-	1 235	-	-	-	29
-	-	-	1 213	-	-	-	30
-	-	-	-	-	-	-	31
-	-	-	99	-	-	-	32
-	-	-	30	-	-	-	33
-	-2	-	295	-	-	-	34

Noch: 2.4.3 Einnahmen und Ausgaben der Landkreise des Freistaates Sachsen
nach Aufgabenbereichen (in 1 000 €)

Lfd. Nr.	Art der Einnahmen/Ausgaben	Einzelplan 2 Schulen	Darunter		
			20	211	225
			Schul- verwaltung	Grund- schulen	Mittelschulen mit Mittel- und Hauptschulzügen
01	Bereinigte Einnahmen	46 313	1 209	20	2 346
	davon				
02	Einnahmen der laufenden Rechnung	19 243	1 079	20	272
	davon				
03	Steuern (netto)	-	-	-	-
	darunter				
04	Gemeindeanteil an der Einkommensteuer	-	-	-	-
05	Gemeindeanteil an der Umsatzsteuer	-	-	-	-
06	Gewerbesteuer (netto)	-	-	-	-
07	Grundsteuer A und B	-	-	-	-
08	Schlüsselzuweisungen vom Land	-	-	-	-
09	Bedarfs- und sonst. allgem. Zuweis. v. Land	-	-	-	-
10	Erstattungen und laufende Zuweis. v. Land	4 965	989	14	212
11	Erstattungen und laufende Zuweis. v. Bund	198	22	-	-
12	Gebühren, zweckgebundene Abgaben	1 362	0	-	-
13	sonstige Einnahmen	13 956	72	6	69
14	abzüglich: Zahlungen von gleicher Ebene	1 238	4	-	9
15	Einnahmen der Kapitalrechnung	27 070	130	-	2 074
	davon				
16	Zuweisungen für Investitionen vom Land	25 267	103	-	2 074
17	Kreditaufnahme bei Verwaltungen	-	-	-	-
18	sonstige Einnahmen	4 529	26	-	-
19	abzüglich: Zahlungen von gleicher Ebene	2 726	0	-	-
20	Bereinigte Ausgaben	201 762	10 223	102	4 574
	davon				
21	Ausgaben der laufenden Rechnung	150 858	9 416	89	2 212
	davon				
22	Personalausgaben	28 564	6 540	15	663
23	laufender Sachaufwand	119 018	1 616	74	1 558
24	soziale Leistungen	-	-	-	-
25	Zinsausgaben	-	-	-	-
26	sonstige Ausgaben	4 514	1 265	-	-
27	abzüglich: Zahlungen von gleicher Ebene	1 238	4	-	9
28	Ausgaben der Kapitalrechnung	50 904	806	13	2 362
	davon				
29	Sachinvestitionen	52 974	807	13	2 362
	darunter				
30	Baumaßnahmen	44 947	122	-	2 330
31	Kredittilgungen bei Verwaltungen	-	-	-	-
32	sonstige Ausgaben	655	-	-	-
33	abzüglich: Zahlungen von gleicher Ebene	2 726	0	-	-
34	Finanzierungssaldo	-155 449	-9 014	-82	-2 228

Aufgabenbereich								Lfd. Nr.
231	24	davon		27	29	darunter		
Gymnasien	Berufsbildende Schulen	241	248	Allgemein- bildende Förderschulen	übrige schulische Aufgaben	290	Schüler- beförderung	
		Berufsschulen, Fach- und Berufs- fachschulen	Berufsbildende Schulen für Behinderte					
12 399	9 216	9 154	62	10 404	10 624	8 831	01	
1 699	3 010	2 948	62	2 810	10 340	8 831	02	
-	-	-	-	-	-	-	03	
-	-	-	-	-	-	-	04	
-	-	-	-	-	-	-	05	
-	-	-	-	-	-	-	06	
-	-	-	-	-	-	-	07	
-	-	-	-	-	-	-	08	
-	-	-	-	-	-	-	09	
883	1 000	953	47	1 387	474	-	10	
18	23	23	-	135	-	-	11	
141	581	567	14	278	360	4	12	
669	2 399	2 398	1	1 129	9 608	8 827	13	
12	992	992	-	119	102	-	14	
10 700	6 206	6 206	-	7 594	285	-	15	
10 033	5 821	5 821	-	6 869	285	-	16	
-	-	-	-	-	-	-	17	
2 523	704	704	-	1 276	-	-	18	
1 856	318	318	-	551	-	-	19	
39 843	48 971	48 561	410	35 423	62 305	54 618	20	
18 416	37 757	37 348	409	21 883	60 903	54 618	21	
3 217	9 663	9 533	130	5 640	2 757	673	22	
15 020	27 345	27 158	188	15 561	57 731	53 937	23	
-	-	-	-	-	-	-	24	
-	-	-	-	-	-	-	25	
190	1 741	1 649	91	801	517	7	26	
12	992	992	-	119	102	-	27	
21 427	11 213	11 213	1	13 540	1 402	-	28	
23 098	11 359	11 358	1	13 884	1 312	-	29	
21 627	8 087	8 087	-	11 498	1 200	-	30	
-	-	-	-	-	-	-	31	
185	173	173	-	208	90	-	32	
1 856	318	318	-	551	-	-	33	
-27 444	-39 755	-39 407	-348	-25 019	-51 681	-45 786	34	

Noch: 2.4.3 Einnahmen und Ausgaben der Landkreise des Freistaates Sachsen
nach Aufgabenbereichen (in 1 000 €)

Lfd. Nr.	Art der Einnahmen/Ausgaben	Einzelplan 3 Wissenschaft, Forschung, Kulturpflege	Darunter		
			30 Verwaltung kultureller Angelegenheiten	31 Wissenschaft und Forschung	321 Museen, Sammlungen, Ausstellungen, Kunstgalerien
01	Bereinigte Einnahmen	7 729	1 665	-	2 154
	davon				
02	Einnahmen der laufenden Rechnung	5 937	995	-	1 899
	davon				
03	Steuern (netto)	-	-	-	-
	darunter				
04	Gemeindeanteil an der Einkommensteuer	-	-	-	-
05	Gemeindeanteil an der Umsatzsteuer	-	-	-	-
06	Gewerbesteuer (netto)	-	-	-	-
07	Grundsteuer A und B	-	-	-	-
08	Schlüsselzuweisungen vom Land	-	-	-	-
09	Bedarfs- und sonst. allgem. Zuweis. v. Land	-	-	-	-
10	Erstattungen und laufende Zuweis. v. Land	882	20	-	22
11	Erstattungen und laufende Zuweis. v. Bund	27	-	-	-
12	Gebühren, zweckgebundene Abgaben	1 400	6	-	160
13	sonstige Einnahmen	4 230	1 406	-	1 867
14	abzüglich: Zahlungen von gleicher Ebene	603	437	-	151
15	Einnahmen der Kapitalrechnung	1 793	671	-	255
	davon				
16	Zuweisungen für Investitionen vom Land	1 177	320	-	35
17	Kreditaufnahme bei Verwaltungen	-	-	-	-
18	sonstige Einnahmen	1 464	1 199	-	220
19	abzüglich: Zahlungen von gleicher Ebene	848	848	-	-
20	Bereinigte Ausgaben	60 479	45 847	-	3 051
	davon				
21	Ausgaben der laufenden Rechnung	55 793	43 298	-	2 735
	davon				
22	Personalausgaben	8 745	1 138	-	1 707
23	laufender Sachaufwand	7 191	5 173	-	856
24	soziale Leistungen	-	-	-	-
25	Zinsausgaben	-	-	-	-
26	sonstige Ausgaben	40 460	37 424	-	322
27	abzüglich: Zahlungen von gleicher Ebene	603	437	-	151
28	Ausgaben der Kapitalrechnung	4 686	2 549	-	316
	davon				
29	Sachinvestitionen	4 526	2 732	-	306
	darunter				
30	Baumaßnahmen	4 287	2 732	-	156
31	Kredittilgungen bei Verwaltungen	-	-	-	-
32	sonstige Ausgaben	1 009	665	-	10
33	abzüglich: Zahlungen von gleicher Ebene	848	848	-	-
34	Finanzierungssaldo	-52 750	-44 181	-	-898

Aufgabenbereich							Lfd. Nr.
331	342	35	darunter		360	37	
Theater	Sonstige Kulturpflege	Volksbildung, kulturelle Bildung	350	352	Naturschutz und Landschafts- pflege	kirchliche Angelegenheiten, weltanschauliche Gemeinschaften	
			Volks- hochschulen	nichtwissen- schaftliche Bibliotheken			
101	-	1 148	988	144	635	-	01
10	-	1 012	857	144	595	-	02
-	-	-	-	-	-	-	03
-	-	-	-	-	-	-	04
-	-	-	-	-	-	-	05
-	-	-	-	-	-	-	06
-	-	-	-	-	-	-	07
-	-	-	-	-	-	-	08
-	-	-	-	-	-	-	09
-	-	292	292	-	405	-	10
-	-	14	14	-	13	-	11
10	-	457	456	1	9	-	12
0	-	254	95	148	178	-	13
-	-	5	-	5	10	-	14
92	-	135	131	0	40	-	15
92	-	130	130	-	-	-	16
-	-	-	-	-	-	-	17
-	-	5	1	0	40	-	18
-	-	-	-	-	-	-	19
906	-	3 053	2 659	387	1 889	20	20
858	-	2 842	2 454	382	1 793	-	21
-	-	1 244	994	250	948	-	22
-	-	309	226	76	387	-	23
-	-	-	-	-	-	-	24
-	-	-	-	-	-	-	25
858	-	1 295	1 234	61	467	-	26
-	-	5	-	5	10	-	27
49	-	210	205	5	97	20	28
47	-	207	202	5	39	-	29
47	-	177	177	-	0	-	30
-	-	-	-	-	-	-	31
2	-	3	3	-	58	20	32
-	-	-	-	-	-	-	33
-805	-	-1 905	-1 671	-242	-1 255	-20	34

Noch: 2.4.3 Einnahmen und Ausgaben der Landkreise des Freistaates Sachsen
nach Aufgabenbereichen (in 1 000 €)

Lfd. Nr.	Art der Einnahmen/Ausgaben	Einzelplan 4 Soziale Sicherheit	Darunter		
			40	41	420
			Verwaltung der sozialen Angelegen- heiten	Sozialhilfe nach dem Sozialgesetzbuch Zwölftes Buch (SGB XII)	Leistungen nach Asylbe- werberleis- tungsgesetz
01	Bereinigte Einnahmen	775 234	72 474	11 448	14 671
	davon				
02	Einnahmen der laufenden Rechnung	746 759	72 459	11 448	14 671
	davon				
03	Steuern (netto)	-	-	-	-
	darunter				
04	Gemeindeanteil an der Einkommensteuer	-	-	-	-
05	Gemeindeanteil an der Umsatzsteuer	-	-	-	-
06	Gewerbesteuer (netto)	-	-	-	-
07	Grundsteuer A und B	-	-	-	-
08	Schlüsselzuweisungen vom Land	-	-	-	-
09	Bedarfs- und sonst. allgem. Zuweis. v. Land	-	-	-	-
10	Erstattungen und laufende Zuweis. v. Land	204 351	11 238	154	13 996
11	Erstattungen und laufende Zuweis. v. Bund	468 239	34 403	-	-
12	Gebühren, zweckgebundene Abgaben	238	37	-	-
13	sonstige Einnahmen	88 092	26 909	11 508	675
14	abzüglich: Zahlungen von gleicher Ebene	14 160	128	214	-
15	Einnahmen der Kapitalrechnung	28 475	15	-	-
	davon				
16	Zuweisungen für Investitionen vom Land	25 277	-	-	-
17	Kreditaufnahme bei Verwaltungen	-	-	-	-
18	sonstige Einnahmen	4 663	15	-	-
19	abzüglich: Zahlungen von gleicher Ebene	1 464	-	-	-
20	Bereinigte Ausgaben	1 810 520	213 146	109 865	18 167
	davon				
21	Ausgaben der laufenden Rechnung	1 776 385	212 564	109 865	18 167
	davon				
22	Personalausgaben	175 360	172 375	375	-
23	laufender Sachaufwand	15 563	12 787	485	501
24	soziale Leistungen	1 339 678	-	109 136	17 352
25	Zinsausgaben	-	-	-	-
26	sonstige Ausgaben	259 945	27 530	83	314
27	abzüglich: Zahlungen von gleicher Ebene	14 160	128	214	-
28	Ausgaben der Kapitalrechnung	34 135	582	-	-
	davon				
29	Sachinvestitionen	535	153	-	-
	darunter				
30	Baumaßnahmen	368	-	-	-
31	Kreditteilungen bei Verwaltungen	-	-	-	-
32	sonstige Ausgaben	35 064	429	-	-
33	abzüglich: Zahlungen von gleicher Ebene	1 464	-	-	-
34	Finanzierungssaldo	-1 035 286	-140 673	-98 417	-3 496

Aufgabenbereich								Lfd. Nr.
43	45	46	darunter	47	48	49		
Soziale Einrichtungen und Dienste	Kinder- und Jugendhilfe nach dem SGB VIII	Einrichtungen der Jugendhilfe (eigene Einrichtungen)	464	Förderung von anderen Trägern der Wohlfahrts- pflege und Jugendhilfe	weitere soziale Leistungen	sonstige soziale Angelegenheiten		
			Tages- einrichtungen für Kinder					
185	10 869	1 538	923	36 605	620 397	6 946	01	
179	7 948	1 161	923	11 448	620 397	6 946	02	
-	-	-	-	-	-	-	03	
-	-	-	-	-	-	-	04	
-	-	-	-	-	-	-	05	
-	-	-	-	-	-	-	06	
-	-	-	-	-	-	-	07	
-	-	-	-	-	-	-	08	
-	-	-	-	-	-	-	09	
142	42	638	629	10 953	164 654	2 480	10	
-	23	-	-	132	433 639	-	11	
14	15	172	172	-	0	-	12	
288	13 303	451	221	387	22 115	12 450	13	
264	5 435	99	99	25	11	7 984	14	
5	2 921	377	-	25 157	-	-	15	
4	2 920	377	-	21 976	-	-	16	
-	-	-	-	-	-	-	17	
2	24	25	-	4 598	-	-	18	
-	23	25	-	1 417	-	-	19	
1 608	163 949	2 842	1 179	51 055	1 036 301	213 529	20	
903	160 588	2 496	1 168	21 914	1 036 301	213 529	21	
358	191	1 223	1 199	-	838	-	22	
685	21	769	68	293	22	-	23	
-	162 185	-	-	17 887	1 033 000	60	24	
-	-	-	-	-	-	-	25	
124	3 626	604	-	3 759	2 451	221 453	26	
264	5 435	99	99	25	11	7 984	27	
705	3 361	346	11	29 141	-	-	28	
54	-	329	11	-	-	-	29	
51	-	317	-	-	-	-	30	
-	-	-	-	-	-	-	31	
652	3 385	42	-	30 557	-	-	32	
-	23	25	-	1 417	-	-	33	
-1 423	-153 080	-1 304	-256	-14 450	-415 903	-206 583	34	

Noch: 2.4.3 Einnahmen und Ausgaben der Landkreise des Freistaates Sachsen
nach Aufgabenbereichen (in 1 000 €)

Lfd. Nr.	Art der Einnahmen/Ausgaben	Einzelplan 5 Gesundheit, Sport, Erholung	Davon		
			50 Gesundheits- verwaltung	51 Kranken- häuser	54 sonstige Einrichtungen und Maßnahmen der Gesund- heitspflege
01	Bereinigte Einnahmen	62 867	6 518	2 400	52 045
	davon				
02	Einnahmen der laufenden Rechnung	58 562	6 518	-	51 541
	davon				
03	Steuern (netto)	-	-	-	-
	darunter				
04	Gemeindeanteil an der Einkommensteuer	-	-	-	-
05	Gemeindeanteil an der Umsatzsteuer	-	-	-	-
06	Gewerbesteuer (netto)	-	-	-	-
07	Grundsteuer A und B	-	-	-	-
08	Schlüsselzuweisungen vom Land	-	-	-	-
09	Bedarfs- und sonst. allgem. Zuweis. v. Land	-	-	-	-
10	Erstattungen und laufende Zuweis. v. Land	5 815	3 131	-	2 684
11	Erstattungen und laufende Zuweis. v. Bund	1	1	-	0
12	Gebühren, zweckgebundene Abgaben	50 793	2 853	-	47 533
13	sonstige Einnahmen	2 264	794	-	1 374
14	abzüglich: Zahlungen von gleicher Ebene	311	261	-	50
15	Einnahmen der Kapitalrechnung	4 306	-	2 400	504
	davon				
16	Zuweisungen für Investitionen vom Land	3 612	-	2 400	171
17	Kreditaufnahme bei Verwaltungen	-	-	-	-
18	sonstige Einnahmen	829	-	-	414
19	abzüglich: Zahlungen von gleicher Ebene	135	-	-	81
20	Bereinigte Ausgaben	110 054	36 503	2 529	64 121
	davon				
21	Ausgaben der laufenden Rechnung	100 458	36 477	72	59 770
	davon				
22	Personalausgaben	39 117	31 085	-	7 682
23	laufender Sachaufwand	50 057	3 173	72	46 102
24	soziale Leistungen	-	-	-	-
25	Zinsausgaben	-	-	-	-
26	sonstige Ausgaben	11 595	2 481	-	6 036
27	abzüglich: Zahlungen von gleicher Ebene	311	261	-	50
28	Ausgaben der Kapitalrechnung	9 596	26	2 457	4 351
	davon				
29	Sachinvestitionen	8 504	26	2 052	4 262
	darunter				
30	Baumaßnahmen	4 640	-	2 052	427
31	Kredittilgungen bei Verwaltungen	-	-	-	-
32	sonstige Ausgaben	1 227	-	405	169
33	abzüglich: Zahlungen von gleicher Ebene	135	-	-	81
34	Finanzierungssaldo	-47 187	-29 985	-129	-12 076

Aufgabenbereich								Lfd. Nr.
darunter		55	56	57	58	59		
541	544	Förderung des Sports	eigene Sportstätten	Bade- anstalten	Park- und Gartenanlagen	sonstige Erholungs- einrichtungen		
Rettungs- dienst	Drogen- und Suchtberatung							
47 864	1 546	1 072	529	279	-	24	01	
47 360	1 546	6	209	279	-	9	02	
-	-	-	-	-	-	-	03	
-	-	-	-	-	-	-	04	
-	-	-	-	-	-	-	05	
-	-	-	-	-	-	-	06	
-	-	-	-	-	-	-	07	
-	-	-	-	-	-	-	08	
-	-	-	-	-	-	-	09	
-	1 546	0	-	-	-	-	10	
-	-	-	-	-	-	-	11	
46 137	-	-	154	252	-	-	12	
1 224	50	6	55	27	-	9	13	
0	50	-	-	-	-	-	14	
504	-	1 066	320	-	-	16	15	
171	-	1 005	20	-	-	16	16	
-	-	-	-	-	-	-	17	
414	-	67	300	48	-	-	18	
81	-	6	-	48	-	-	19	
57 146	2 903	4 153	1 434	630	38	646	20	
52 896	2 903	2 902	407	674	38	117	21	
6 113	15	53	-	215	36	47	22	
45 763	5	79	309	257	3	63	23	
-	-	-	-	-	-	-	24	
-	-	-	-	-	-	-	25	
1 020	2 933	2 771	98	202	-	8	26	
0	50	-	-	-	-	-	27	
4 250	-	1 251	1 026	-44	-	529	28	
4 261	-	1 029	855	2	-	278	29	
427	-	1 028	855	-	-	278	30	
-	-	-	-	-	-	-	31	
69	-	229	171	2	-	251	32	
81	-	6	-	48	-	-	33	
-9 282	-1 357	-3 081	-904	-351	-38	-622	34	

Noch: 2.4.3 Einnahmen und Ausgaben der Landkreise des Freistaates Sachsen
nach Aufgabenbereichen (in 1 000 €)

Lfd. Nr.	Art der Einnahmen/Ausgaben	Einzelplan 6 Bau- und Wohnungs- wesen, Verkehr	Davon		
			60	61	62
			Bau- verwaltung	Städte- planung, Vermessung, Bauordnung	Wohnungs- bauförderung und -fürsorge, Wohnungs- unternehmen
01	Bereinigte Einnahmen	114 650	2 588	18 591	-
	davon				
02	Einnahmen der laufenden Rechnung	71 790	2 075	18 591	-
	davon				
03	Steuern (netto)	-	-	-	-
	darunter				
04	Gemeindeanteil an der Einkommensteuer	-	-	-	-
05	Gemeindeanteil an der Umsatzsteuer	-	-	-	-
06	Gewerbesteuer (netto)	-	-	-	-
07	Grundsteuer A und B	-	-	-	-
08	Schlüsselzuweisungen vom Land	-	-	-	-
09	Bedarfs- und sonst. allgem. Zuweis. v. Land	-	-	-	-
10	Erstattungen und laufende Zuweis. v. Land	34 499	711	180	-
11	Erstattungen und laufende Zuweis. v. Bund	17 835	1 211	-	-
12	Gebühren, zweckgebundene Abgaben	16 551	59	16 393	-
13	sonstige Einnahmen	4 189	238	2 357	-
14	abzüglich: Zahlungen von gleicher Ebene	1 284	144	340	-
15	Einnahmen der Kapitalrechnung	42 860	512	-	-
	davon				
16	Zuweisungen für Investitionen vom Land	40 039	169	-	-
17	Kreditaufnahme bei Verwaltungen	-	-	-	-
18	sonstige Einnahmen	5 153	343	-	-
19	abzüglich: Zahlungen von gleicher Ebene	2 332	-	-	-
20	Bereinigte Ausgaben	231 880	24 021	65 402	95
	davon				
21	Ausgaben der laufenden Rechnung	167 955	23 292	64 778	95
	davon				
22	Personalausgaben	125 293	20 365	56 526	95
23	laufender Sachaufwand	42 714	2 789	7 845	0
24	soziale Leistungen	-	-	-	-
25	Zinsausgaben	-	-	-	-
26	sonstige Ausgaben	1 232	282	748	-
27	abzüglich: Zahlungen von gleicher Ebene	1 284	144	340	-
28	Ausgaben der Kapitalrechnung	63 925	729	623	-
	davon				
29	Sachinvestitionen	64 885	729	623	-
	darunter				
30	Baumaßnahmen	58 077	102	3	-
31	Kreditteilungen bei Verwaltungen	-	-	-	-
32	sonstige Ausgaben	1 372	-	-	-
33	abzüglich: Zahlungen von gleicher Ebene	2 332	-	-	-
34	Finanzierungssaldo	-117 230	-21 433	-46 811	-95

Aufgabenbereich							Lfd. Nr.
63	65	66	darunter	67	68	69	
Gemeinde- straßen	Kreis- straßen	Bundes- und Staatsstraßen	660	Straßen- beleuchtung und -reinigung	Einrichtungen für den ruhenden Verkehr	Wasserläufe, Wasserbau	
			Bundes- straßen				
-	78 221	15 251	9 207	-	-	-	01
-	36 200	14 924	9 101	-	-	-	02
-	-	-	-	-	-	-	03
-	-	-	-	-	-	-	04
-	-	-	-	-	-	-	05
-	-	-	-	-	-	-	06
-	-	-	-	-	-	-	07
-	-	-	-	-	-	-	08
-	-	-	-	-	-	-	09
-	26 615	6 993	1 179	-	-	-	10
-	8 711	7 913	7 913	-	-	-	11
-	98	-	-	-	-	-	12
-	1 523	71	61	-	-	-	13
-	748	52	52	-	-	-	14
-	42 021	327	105	-	-	-	15
-	39 648	222	-	-	-	-	16
-	-	-	-	-	-	-	17
-	4 704	105	105	-	-	-	18
-	2 332	-	-	-	-	-	19
-	130 484	11 879	4 905	-	-	-	20
-	68 295	11 495	4 743	-	-	-	21
-	44 835	3 472	1 420	-	-	-	22
-	24 099	7 981	3 283	-	-	-	23
-	-	-	-	-	-	-	24
-	-	-	-	-	-	-	25
-	109	93	92	-	-	-	26
-	748	52	52	-	-	-	27
-	62 189	384	162	-	-	-	28
-	63 149	384	162	-	-	-	29
-	57 971	-	-	-	-	-	30
-	-	-	-	-	-	-	31
-	1 372	-	-	-	-	-	32
-	2 332	-	-	-	-	-	33
-	-52 263	3 373	4 302	-	-	-	34

Noch: 2.4.3 Einnahmen und Ausgaben der Landkreise des Freistaates Sachsen
nach Aufgabenbereichen (in 1 000 €)

Lfd. Nr.	Art der Einnahmen/Ausgaben	Einzelplan 7 Öffentliche Einrichtungen, Wirtschafts- förderung	Davon		
			70	72	73
			Abwasser- beseitigung	Abfall- beseitigung	Märkte
01	Bereinigte Einnahmen	121 546	-	82 106	-
	davon				
02	Einnahmen der laufenden Rechnung	119 113	-	81 298	-
	davon				
03	Steuern (netto)	-	-	-	-
	darunter				
04	Gemeindeanteil an der Einkommensteuer	-	-	-	-
05	Gemeindeanteil an der Umsatzsteuer	-	-	-	-
06	Gewerbesteuer (netto)	-	-	-	-
07	Grundsteuer A und B	-	-	-	-
08	Schlüsselzuweisungen vom Land	-	-	-	-
09	Bedarfs- und sonst. allgem. Zuweis. v. Land	-	-	-	-
10	Erstattungen und laufende Zuweis. v. Land	27 212	-	32	-
11	Erstattungen und laufende Zuweis. v. Bund	409	-	-	-
12	Gebühren, zweckgebundene Abgaben	76 274	-	74 547	-
13	sonstige Einnahmen	15 862	-	6 783	-
14	abzüglich: Zahlungen von gleicher Ebene	644	-	64	-
15	Einnahmen der Kapitalrechnung	2 433	-	808	-
	davon				
16	Zuweisungen für Investitionen vom Land	406	-	406	-
17	Kreditaufnahme bei Verwaltungen	-	-	-	-
18	sonstige Einnahmen	2 189	-	466	-
19	abzüglich: Zahlungen von gleicher Ebene	162	-	63	-
20	Bereinigte Ausgaben	191 305	-	96 332	-
	davon				
21	Ausgaben der laufenden Rechnung	182 293	-	89 574	-
	davon				
22	Personalausgaben	14 892	-	4 709	-
23	laufender Sachaufwand	72 080	-	66 015	-
24	soziale Leistungen	-	-	-	-
25	Zinsausgaben	-	-	-	-
26	sonstige Ausgaben	95 965	-	18 914	-
27	abzüglich: Zahlungen von gleicher Ebene	644	-	64	-
28	Ausgaben der Kapitalrechnung	9 012	-	6 758	-
	davon				
29	Sachinvestitionen	5 267	-	4 900	-
	darunter				
30	Baumaßnahmen	4 848	-	4 777	-
31	Kreditteilungen bei Verwaltungen	-	-	-	-
32	sonstige Ausgaben	3 906	-	1 921	-
33	abzüglich: Zahlungen von gleicher Ebene	162	-	63	-
34	Finanzierungssaldo	-69 758	-	-14 226	-

Aufgabenbereich								Lfd. Nr.
74	75	76	77	darunter	78	79		
Schlacht- und Viehhöfe	Bestattungs- wesen	sonstige öffentliche Einrichtungen	Hilfsbetriebe der Verwaltung	771	Förderung der Land- und Forstwirtschaft	Fremdenverkehr, sonstige Förderung von Wirtschaft und Verkehr		
				Bauhof				
2 168	-	157	5	-	3	37 108	01	
2 168	-	157	2	-	3	35 486	02	
-	-	-	-	-	-	-	03	
-	-	-	-	-	-	-	04	
-	-	-	-	-	-	-	05	
-	-	-	-	-	-	-	06	
-	-	-	-	-	-	-	07	
-	-	-	-	-	-	-	08	
-	-	-	-	-	-	-	09	
-	-	-	-	-	2	27 178	10	
-	-	-	-	-	-	409	11	
1 639	-	0	-	-	0	87	12	
528	-	157	2	-	-	8 392	13	
-	-	-	-	-	-	580	14	
-	-	-	3	-	-	1 622	15	
-	-	-	-	-	-	-	16	
-	-	-	-	-	-	-	17	
-	-	-	3	-	-	1 720	18	
-	-	-	-	-	-	98	19	
2 123	-	645	378	-	1 014	90 813	20	
2 122	-	645	253	-	1 014	88 685	21	
1 450	-	156	-	-	914	7 663	22	
543	-	87	253	-	100	5 083	23	
-	-	-	-	-	-	-	24	
-	-	-	-	-	-	-	25	
129	-	402	-	-	-	76 519	26	
-	-	-	-	-	-	580	27	
1	-	-	125	-	-	2 128	28	
1	-	-	125	-	-	241	29	
-	-	-	-	-	-	71	30	
-	-	-	-	-	-	-	31	
-	-	-	-	-	-	1 985	32	
-	-	-	-	-	-	98	33	
45	-	-488	-373	-	-1 012	-53 705	34	

Noch: 2.4.3 Einnahmen und Ausgaben der Landkreise des Freistaates Sachsen
nach Aufgabenbereichen (in 1 000 €)

Lfd. Nr.	Art der Einnahmen/Ausgaben	Einzelplan 8 Wirtschaftliche Unternehmen, allgemeines Grund- und Sonder- vermögen	Darunter		
			81	82 und 83	84
			Versorgungs- unternehmen	Verkehrs- sowie kombinierte Versorgungs- und Verkehrs- unternehmen	Unternehmen der Wirtschafts- förderung
01	Bereinigte Einnahmen	6 387	-	70	272
	davon				
02	Einnahmen der laufenden Rechnung	3 059	-	70	142
	davon				
03	Steuern (netto)	-	-	-	-
	darunter				
04	Gemeindeanteil an der Einkommensteuer	-	-	-	-
05	Gemeindeanteil an der Umsatzsteuer	-	-	-	-
06	Gewerbesteuer (netto)	-	-	-	-
07	Grundsteuer A und B	-	-	-	-
08	Schlüsselzuweisungen vom Land	-	-	-	-
09	Bedarfs- und sonst. allgem. Zuweis. v. Land	-	-	-	-
10	Erstattungen und laufende Zuweis. v. Land	26	-	-	-
11	Erstattungen und laufende Zuweis. v. Bund	-	-	-	-
12	Gebühren, zweckgebundene Abgaben	23	-	-	14
13	sonstige Einnahmen	3 010	-	70	128
14	abzüglich: Zahlungen von gleicher Ebene	0	-	-	-
15	Einnahmen der Kapitalrechnung	3 328	-	-	130
	davon				
16	Zuweisungen für Investitionen vom Land	409	-	-	81
17	Kreditaufnahme bei Verwaltungen	-	-	-	-
18	sonstige Einnahmen	2 919	-	-	50
19	abzüglich: Zahlungen von gleicher Ebene	-	-	-	-
20	Bereinigte Ausgaben	43 727	-	524	579
	davon				
21	Ausgaben der laufenden Rechnung	3 055	-	217	538
	davon				
22	Personalausgaben	791	-	78	14
23	laufender Sachaufwand	1 199	-	-	155
24	soziale Leistungen	-	-	-	-
25	Zinsausgaben	-	-	-	-
26	sonstige Ausgaben	1 064	-	139	369
27	abzüglich: Zahlungen von gleicher Ebene	0	-	-	-
28	Ausgaben der Kapitalrechnung	40 672	-	307	40
	davon				
29	Sachinvestitionen	13 651	-	-	25
	darunter				
30	Baumaßnahmen	2 930	-	-	25
31	Kredittilgungen bei Verwaltungen	-	-	-	-
32	sonstige Ausgaben	27 021	-	307	16
33	abzüglich: Zahlungen von gleicher Ebene	-	-	-	-
34	Finanzierungssaldo	-37 340	-	-453	-306

Aufgabenbereich				Einzelplan 9 Allgemeine Finanz- wirtschaft	Darunter Aufgabenbereich		Lfd. Nr.
85	86 und 87	88	89		90	91	
Land- und forstwirt- schaftliche Unternehmen	Kur- und Bade- betriebe, sonstige wirtschaftliche Unternehmen	Allgemeines Grundvermögen	Allgemeines Sonder- vermögen		Steuern, allgemeine Zuweisungen und allgemeine Umlagen	Sonstige allgemeine Finanz- wirtschaft	
13	1 551	3 796	1	1 259 199	1 248 995	10 204	01
13	1 178	1 643	1	1 179 257	1 169 706	9 551	02
-	-	-	-	-	-	-	03
-	-	-	-	-	-	-	04
-	-	-	-	-	-	-	05
-	-	-	-	-	-	-	06
-	-	-	-	-	-	-	07
-	-	-	-	562 360	562 360	-	08
-	-	-	-	607 346	607 346	-	09
-	-	26	-	-	-	-	10
-	-	-	-	-	-	-	11
2	-	7	-	-	-	-	12
11	1 178	1 610	1	607 568	598 006	9 562	13
-	-	0	-	598 016	598 006	11	14
-	373	2 153	-	79 942	79 289	653	15
-	-	328	-	79 289	79 289	-	16
-	-	-	-	26	-	26	17
-	373	1 825	-	626	-	626	18
-	-	-	-	-	-	-	19
635	25 566	15 656	1	-575 875	-596 036	20 161	20
628	544	1 032	1	-575 875	-596 036	20 161	21
603	-	0	-	-	-	-	22
22	7	1 015	1	92	-	92	23
-	-	-	-	-	-	-	24
-	-	-	-	20 032	-	20 032	25
2	537	17	-	2 018	1 969	49	26
-	-	0	-	598 016	598 006	11	27
7	25 022	14 624	-	-	-	-	28
7	-	13 557	-	-	-	-	29
-	-	2 905	-	-	-	-	30
-	-	-	-	-	-	-	31
-	25 022	1 067	-	-	-	-	32
-	-	-	-	-	-	-	33
-621	-24 015	-11 860	0	1 835 074	1 845 032	-9 958	34

3.1 Einnahmen und Ausgaben der Gemeinden/GV. des Freistaates Sachsen nach Größenklassen (in €/Einw.)

Lfd. Nr.	Art der Einnahmen/Ausgaben	Gemeinden und Gemeinde- verbände	Davon			
			Kreisfreie Städte	kreisange- hörige Gemeinden	50 000 - 100 000	20 000 - 50 000
01	Bereinigte Einnahmen	2 287,12	2 435,76	1 335,34	1 625,99	1 463,32
	davon					
02	Einnahmen der laufenden Rechnung	1 971,98	2 140,74	1 080,11	1 302,47	1 187,79
	davon					
03	Steuern (netto)	529,14	695,75	456,22	493,57	506,09
	darunter					
04	Gemeindeanteil an der Einkommensteuer	147,74	170,23	137,90	148,47	146,38
05	Gemeindeanteil an der Umsatzsteuer	40,77	56,31	33,97	52,83	39,93
06	Gewerbesteuer (netto)	231,16	327,06	189,19	175,02	226,74
07	Grundsteuer A und B	105,25	136,48	91,59	111,20	89,19
08	Schlüsselzuweisungen vom Land	524,67	648,26	277,04	424,31	334,55
09	Bedarfs- und sonst. allgem. Zuweis. v. Land	215,82	179,84	22,56	41,77	28,42
10	Erstattungen und laufende Zuweis. v. Land	211,29	216,30	111,80	64,28	113,18
11	Erstattungen und laufende Zuweis. v. Bund	123,09	14,03	2,62	2,34	2,06
12	Gebühren, zweckgebundene Abgaben	128,17	124,60	63,34	87,25	70,55
13	sonstige Einnahmen	503,49	266,22	180,79	284,82	162,04
14	abzüglich: Zahlungen von gleicher Ebene	263,70	4,27	34,26	95,86	29,09
15	Einnahmen der Kapitalrechnung	315,14	295,02	255,23	323,52	275,53
	davon					
16	Zuweisungen für Investitionen vom Land	265,72	241,90	213,78	234,70	214,87
17	Kreditaufnahme bei Verwaltungen	0,01	-	-	-	-
18	sonstige Einnahmen	54,66	53,14	46,14	91,83	65,92
19	abzüglich: Zahlungen von gleicher Ebene	5,24	0,02	4,68	3,01	5,25
20	Bereinigte Ausgaben	2 212,72	2 314,73	1 296,44	1 596,17	1 394,73
	davon					
21	Ausgaben der laufenden Rechnung	1 813,27	1 959,38	962,52	1 260,88	1 053,26
	davon					
22	Personalausgaben	575,28	595,68	344,12	476,42	358,45
23	laufender Sachaufwand	361,66	352,77	229,46	262,37	233,34
24	soziale Leistungen	562,08	467,09	2,90	10,69	2,79
25	Zinsausgaben	36,02	33,36	30,23	37,11	31,64
26	sonstige Ausgaben	541,92	514,75	390,07	570,16	456,14
27	abzüglich: Zahlungen von gleicher Ebene	263,70	4,27	34,26	95,86	29,09
28	Ausgaben der Kapitalrechnung	399,45	355,35	333,92	335,28	341,47
	davon					
29	Sachinvestitionen	344,30	289,49	305,59	269,69	283,85
	darunter					
30	Baumaßnahmen	291,73	246,07	264,60	216,48	237,10
31	Kredittilgungen bei Verwaltungen	0,24	-	0,35	-	-
32	sonstige Ausgaben	60,16	65,87	32,66	68,60	62,87
33	abzüglich: Zahlungen von gleicher Ebene	5,24	0,02	4,68	3,01	5,25
34	Finanzierungssaldo	74,40	121,03	38,90	29,82	68,60

Davon								Lfd. Nr.
davon mit ... bis unter ... Einwohnern					Landkreise	Verwaltungs- verbände	kommunaler Sozial- verband	
10 000 - 20 000	5 000 - 10 000	3 000 - 5 000	1 000 - 3 000	unter 1 000				
1 383,05	1 286,19	1 192,50	1 158,73	1 132,76	859,15	9,42	19,07	01
1 102,59	1 045,83	971,02	945,59	929,61	790,43	9,42	19,07	02
495,24	467,84	373,19	381,67	300,77	-	-	-	03
141,44	138,12	128,05	125,58	105,14	-	-	-	04
38,53	29,88	25,72	24,18	19,27	-	-	-	05
218,56	207,37	127,96	139,43	78,20	-	-	-	06
92,66	89,80	88,84	88,86	91,30	-	-	-	07
271,84	243,57	247,28	206,99	198,97	193,54	-	-	08
22,73	15,99	23,49	12,61	12,08	209,02	-	-	09
112,16	110,95	122,74	123,82	126,79	95,99	0,95	0,89	10
2,10	2,78	3,16	3,54	2,85	167,90	0,19	0,21	11
55,44	61,10	59,85	58,96	56,29	66,22	4,49	0,07	12
165,26	174,94	172,76	192,46	255,74	270,43	131,33	107,01	13
22,18	31,34	31,45	34,48	23,88	212,66	127,55	89,11	14
280,47	240,36	221,48	213,14	203,15	68,72	0,00	-	15
249,43	206,56	189,40	187,23	196,31	62,36	-	-	16
-	-	-	-	-	0,01	-	-	17
35,66	36,83	39,94	29,85	6,84	9,17	0,81	-	18
4,62	3,03	7,86	3,94	-	2,83	0,80	-	19
1 315,79	1 276,42	1 150,60	1 159,22	1 062,57	834,02	6,62	26,09	20
964,65	915,18	867,59	847,39	805,62	749,30	6,36	26,01	21
324,26	338,36	348,23	286,52	208,36	212,89	113,96	5,13	22
237,44	223,61	217,21	217,17	226,41	134,91	18,17	0,61	23
1,30	2,26	2,50	2,69	2,76	461,05	0,16	97,18	24
31,81	32,38	26,55	22,85	21,26	6,89	0,08	0,04	25
392,03	349,90	304,55	352,64	370,71	146,21	1,53	12,17	26
22,18	31,34	31,45	34,48	23,88	212,66	127,55	89,11	27
351,13	361,24	283,01	311,83	256,95	84,72	0,26	0,08	28
329,65	339,50	280,03	297,82	239,32	62,56	1,06	0,08	29
290,94	297,38	245,77	262,37	223,25	47,11	0,27	-	30
0,06	-	-	2,49	-	-	-	-	31
26,05	24,77	10,84	15,46	17,63	24,99	-	-	32
4,62	3,03	7,86	3,94	-	2,83	0,80	-	33
67,27	9,77	41,90	-0,50	70,19	25,13	2,81	-7,02	34

3.2 Einnahmen und Ausgaben der Gemeinden/GV. des Freistaates Sachsen nach Einzelplänen (in €/Einw.)

Lfd. Nr.	Art der Einnahmen/Ausgaben	Einzelplan			
		0 bis 9	0	1	2
		Gesamthaushalt	Allgemeine Verwaltung	Öffentliche Sicherheit und Ordnung	Schulen
01	Bereinigte Einnahmen	2 287,12	34,27	43,84	49,16
	davon				
02	Einnahmen der laufenden Rechnung	1 971,98	31,06	32,13	15,79
	davon				
03	Steuern (netto)	529,14	-	-	-
	darunter				
04	Gemeindeanteil an der Einkommensteuer	147,74	-	-	-
05	Gemeindeanteil an der Umsatzsteuer	40,77	-	-	-
06	Gewerbesteuer (netto)	231,16	-	-	-
07	Grundsteuer A und B	105,25	-	-	-
08	Schlüsselzuweisungen vom Land	524,67	-	-	-
09	Bedarfs- und sonst. allgem. Zuweis. v. Land	215,82	-	-	-
10	Erstattungen und laufende Zuweis. v. Land	211,29	1,94	0,55	5,71
11	Erstattungen und laufende Zuweis. v. Bund	123,09	0,69	0,13	0,19
12	Gebühren, zweckgebundene Abgaben	128,17	4,25	18,40	1,04
13	sonstige Einnahmen	503,49	30,58	14,31	9,56
14	abzüglich: Zahlungen von gleicher Ebene	263,70	6,41	1,26	0,70
15	Einnahmen der Kapitalrechnung	315,14	3,22	11,71	33,37
	davon				
16	Zuweisungen für Investitionen vom Land	265,72	1,14	11,18	29,91
17	Kreditaufnahme bei Verwaltungen	0,01	-	-	-
18	sonstige Einnahmen	54,66	2,26	0,92	4,25
19	abzüglich: Zahlungen von gleicher Ebene	5,24	0,19	0,39	0,78
20	Bereinigte Ausgaben	2 212,72	210,54	120,21	176,99
	davon				
21	Ausgaben der laufenden Rechnung	1 813,27	194,40	101,55	107,01
	davon				
22	Personalausgaben	575,28	133,07	81,45	27,61
23	laufender Sachaufwand	361,66	59,59	19,35	77,24
24	soziale Leistungen	562,08	-	-	-
25	Zinsausgaben	36,02	-	-	-
26	sonstige Ausgaben	541,92	8,16	2,00	2,86
27	abzüglich: Zahlungen von gleicher Ebene	263,70	6,41	1,26	0,70
28	Ausgaben der Kapitalrechnung	399,45	16,13	18,66	69,98
	davon				
29	Sachinvestitionen	344,30	15,76	18,51	69,48
	darunter				
30	Baumaßnahmen	291,73	5,45	10,97	63,31
31	Kredittilgungen bei Verwaltungen	0,24	-	-	-
32	sonstige Ausgaben	60,16	0,57	0,55	1,28
33	abzüglich: Zahlungen von gleicher Ebene	5,24	0,19	0,39	0,78
34	Finanzierungssaldo	74,40	-176,26	-76,37	-127,83

Einzelplan							Lfd. Nr.
3	4	5	6	7	8	9	
Wissen- schaft, Forschung, Kulturpflege	Soziale Sicherung	Gesundheit, Sport, Erholung	Bau- und Wohnungs- wesen, Verkehr	Öffentliche Einrichtungen, Wirtschafts- förderung	Wirtschaftliche Unternehmen, allgem. Grund-/ Sondervermögen	Allgemeine Finanz- wirtschaft	
27,09	369,75	38,81	152,37	74,20	112,06	1 385,56	01
23,60	348,79	30,32	51,97	62,95	81,61	1 293,77	02
-	-	-	-	-	-	529,14	03
-	-	-	-	-	-	147,74	04
-	-	-	-	-	-	40,77	05
-	-	-	-	-	-	231,16	06
-	-	-	-	-	-	105,25	07
-	-	-	-	-	-	524,67	08
-	-	-	-	-	-	215,82	09
12,28	150,46	2,27	27,70	10,12	0,26	-	10
0,29	116,54	0,23	4,41	0,59	0,03	-	11
4,40	19,90	21,66	14,85	41,76	1,91	-	12
7,43	79,37	6,53	5,66	11,71	79,78	258,55	13
0,80	17,49	0,37	0,65	1,23	0,37	234,41	14
3,49	20,96	8,49	100,40	11,25	30,46	91,79	15
2,50	18,00	7,51	91,90	6,42	5,84	91,34	16
-	-	-	-	-	-	0,01	17
1,37	4,51	1,07	9,87	5,06	24,70	0,64	18
0,39	1,55	0,09	1,37	0,22	0,08	0,19	19
108,38	1 015,66	103,94	302,08	150,85	67,28	-43,20	20
96,33	975,66	80,87	144,52	126,53	30,20	-43,81	21
28,51	157,41	27,63	76,80	41,22	1,59	-	22
15,97	27,43	36,63	59,63	44,24	20,11	1,48	23
-	562,08	-	-	-	-	-	24
-	-	-	-	-	-	36,02	25
52,66	246,22	16,99	8,73	42,31	8,88	153,10	26
0,80	17,49	0,37	0,65	1,23	0,37	234,41	27
12,04	40,00	23,07	157,56	24,32	37,08	0,61	28
8,06	22,20	17,81	146,89	19,61	26,00	-	29
6,32	20,47	14,83	141,74	14,88	13,77	-	30
-	-	-	-	-	-	0,24	31
4,37	19,35	5,35	12,04	4,93	11,16	0,56	32
0,39	1,55	0,09	1,37	0,22	0,08	0,19	33
-81,29	-645,91	-65,13	-149,71	-76,66	44,78	1 428,77	34

3.2.1 Einnahmen und Ausgaben der Kreisfreien Städte des Freistaates Sachsen nach Einzelplänen (in €/Einw.)

Lfd. Nr.	Art der Einnahmen/Ausgaben	Einzelplan			
		0 bis 9	0	1	2
		Gesamt- haushalt	Allgemeine Verwaltung	Öffentliche Sicherheit und Ordnung	Schulen
01	Bereinigte Einnahmen	2 435,76	38,26	50,87	34,40
	davon				
02	Einnahmen der laufenden Rechnung	2 140,74	37,42	37,55	15,58
	davon				
03	Steuern (netto)	695,75	-	-	-
	darunter				
04	Gemeindeanteil an der Einkommensteuer	170,23	-	-	-
05	Gemeindeanteil an der Umsatzsteuer	56,31	-	-	-
06	Gewerbesteuer (netto)	327,06	-	-	-
07	Grundsteuer A und B	136,48	-	-	-
08	Schlüsselzuweisungen vom Land	648,26	-	-	-
09	Bedarfs- und sonst. allgem. Zuweis. v. Land	179,84	-	-	-
10	Erstattungen und laufende Zuweis. v. Land	216,30	2,22	0,28	3,73
11	Erstattungen und laufende Zuweis. v. Bund	14,03	0,25	0,15	0,18
12	Gebühren, zweckgebundene Abgaben	124,60	1,62	19,58	0,91
13	sonstige Einnahmen	266,22	33,52	17,80	10,77
14	abzüglich: Zahlungen von gleicher Ebene	4,27	0,18	0,25	0,01
15	Einnahmen der Kapitalrechnung	295,02	0,84	13,32	18,82
	davon				
16	Zuweisungen für Investitionen vom Land	241,90	0,57	13,23	18,45
17	Kreditaufnahme bei Verwaltungen	-	-	-	-
18	sonstige Einnahmen	53,14	0,27	0,10	0,37
19	abzüglich: Zahlungen von gleicher Ebene	0,02	-	0,01	-
20	Bereinigte Ausgaben	2 314,73	180,79	146,52	170,03
	davon				
21	Ausgaben der laufenden Rechnung	1 959,38	173,25	123,82	100,67
	davon				
22	Personalausgaben	595,68	115,54	101,47	31,74
23	laufender Sachaufwand	352,77	52,42	21,24	66,84
24	soziale Leistungen	467,09	-	-	-
25	Zinsausgaben	33,36	-	-	-
26	sonstige Ausgaben	514,75	5,48	1,37	2,09
27	abzüglich: Zahlungen von gleicher Ebene	4,27	0,18	0,25	0,01
28	Ausgaben der Kapitalrechnung	355,35	7,54	22,70	69,36
	davon				
29	Sachinvestitionen	289,49	7,47	22,43	68,02
	darunter				
30	Baumaßnahmen	246,07	2,18	16,89	62,75
31	Kredittilgungen bei Verwaltungen	-	-	-	-
32	sonstige Ausgaben	65,87	0,07	0,28	1,34
33	abzüglich: Zahlungen von gleicher Ebene	0,02	-	0,01	-
34	Finanzierungssaldo	121,03	-142,53	-95,65	-135,63

Einzelplan							Lfd. Nr.
3	4	5	6	7	8	9	
Wissen- schaft, Forschung, Kulturpflege	Soziale Sicherung	Gesundheit, Sport, Erholung	Bau- und Wohnungs- wesen, Verkehr	Öffentliche Einrichtungen, Wirtschafts- förderung	Wirtschaftliche Unternehmen, allgem. Grund-/ Sondervermögen	Allgemeine Finanz- wirtschaft	
55,46	243,37	34,23	136,77	49,90	116,51	1 675,99	01
51,39	234,37	32,73	48,96	47,58	74,86	1 560,29	02
-	-	-	-	-	-	695,75	03
-	-	-	-	-	-	170,23	04
-	-	-	-	-	-	56,31	05
-	-	-	-	-	-	327,06	06
-	-	-	-	-	-	136,48	07
-	-	-	-	-	-	648,26	08
-	-	-	-	-	-	179,84	09
36,77	142,58	2,11	19,12	9,50	-	-	10
0,27	12,56	0,24	0,26	0,13	-	-	11
8,24	16,63	23,09	24,30	29,95	0,28	-	12
6,11	66,26	7,32	5,31	8,11	74,58	36,44	13
-	3,66	0,02	0,04	0,12	-	-	14
4,07	8,99	1,50	87,81	2,32	41,65	115,70	15
2,00	6,69	0,50	78,51	1,92	4,35	115,70	16
-	-	-	-	-	-	-	17
2,07	2,30	1,00	9,31	0,41	37,31	-	18
-	-	0,00	-	-	-	-	19
214,08	977,90	130,63	302,99	103,10	54,62	34,07	20
193,28	938,96	109,68	168,41	94,14	23,25	33,93	21
55,52	139,18	42,05	80,48	29,53	0,18	-	22
25,30	31,87	39,53	67,41	32,32	15,29	0,56	23
-	467,09	-	-	-	-	-	24
-	-	-	-	-	-	33,36	25
112,46	304,48	28,12	20,56	32,41	7,78	-	26
-	3,66	0,02	0,04	0,12	-	-	27
20,80	38,94	20,95	134,58	8,96	31,37	0,14	28
10,73	7,66	10,90	129,15	6,84	26,30	-	29
7,02	6,66	7,65	125,86	5,08	11,98	-	30
-	-	-	-	-	-	-	31
10,08	31,28	10,05	5,43	2,12	5,07	0,14	32
-	-	0,00	-	-	-	-	33
-158,63	-734,53	-96,40	-166,22	-53,20	61,90	1 641,93	34

3.2.2 Einnahmen und Ausgaben der kreisangehörigen Gemeinden des Freistaates Sachsen nach Einzelplänen (in €/Einw.)

Lfd. Nr.	Art der Einnahmen/Ausgaben	Einzelplan			
		0 bis 9	0	1	2
		Gesamt- haushalt	Allgemeine Verwaltung	Öffentliche Sicherheit und Ordnung	Schulen
01	Bereinigte Einnahmen	1 335,34	18,96	18,81	39,69
	davon				
02	Einnahmen der laufenden Rechnung	1 080,11	16,30	9,46	9,26
	davon				
03	Steuern (netto)	456,22	-	-	-
	darunter				
04	Gemeindeanteil an der Einkommensteuer	137,90	-	-	-
05	Gemeindeanteil an der Umsatzsteuer	33,97	-	-	-
06	Gewerbesteuer (netto)	189,19	-	-	-
07	Grundsteuer A und B	91,59	-	-	-
08	Schlüsselzuweisungen vom Land	277,04	-	-	-
09	Bedarfs- und sonst. allgem. Zuweis. v. Land	22,56	-	-	-
10	Erstattungen und laufende Zuweis. v. Land	111,80	1,62	0,46	4,86
11	Erstattungen und laufende Zuweis. v. Bund	2,62	0,43	0,10	0,12
12	Gebühren, zweckgebundene Abgaben	63,34	1,75	5,70	0,63
13	sonstige Einnahmen	180,79	21,31	4,45	4,23
14	abzüglich: Zahlungen von gleicher Ebene	34,26	8,80	1,25	0,58
15	Einnahmen der Kapitalrechnung	255,23	2,66	9,35	30,43
	davon				
16	Zuweisungen für Investitionen vom Land	213,78	0,99	8,71	26,23
17	Kreditaufnahme bei Verwaltungen	-	-	-	-
18	sonstige Einnahmen	46,14	1,79	1,15	4,38
19	abzüglich: Zahlungen von gleicher Ebene	4,68	0,12	0,50	0,18
20	Bereinigte Ausgaben	1 296,44	148,96	59,21	110,60
	davon				
21	Ausgaben der laufenden Rechnung	962,52	137,83	45,12	57,87
	davon				
22	Personalausgaben	344,12	101,66	30,79	15,97
23	laufender Sachaufwand	229,46	37,18	14,57	40,83
24	soziale Leistungen	2,90	-	-	-
25	Zinsausgaben	30,23	-	-	-
26	sonstige Ausgaben	390,07	7,79	1,02	1,65
27	abzüglich: Zahlungen von gleicher Ebene	34,26	8,80	1,25	0,58
28	Ausgaben der Kapitalrechnung	333,92	11,14	14,09	52,73
	davon				
29	Sachinvestitionen	305,59	10,92	14,31	51,88
	darunter				
30	Baumaßnahmen	264,60	2,82	6,66	48,09
31	Kredittilgungen bei Verwaltungen	0,35	-	-	-
32	sonstige Ausgaben	32,66	0,34	0,29	1,03
33	abzüglich: Zahlungen von gleicher Ebene	4,68	0,12	0,50	0,18
34	Finanzierungssaldo	38,90	-130,01	-40,41	-70,91

Einzelplan							Lfd. Nr.
3	4	5	6	7	8	9	
Wissen- schaft, Forschung, Kulturpflege	Soziale Sicherung	Gesundheit, Sport, Erholung	Bau- und Wohnungs- wesen, Verkehr	Öffentliche Einrichtungen, Wirtschafts- förderung	Wirtschaftliche Unternehmen, allgem. Grund-/ Sondervermögen	Allgemeine Finanz- wirtschaft	
12,01	131,03	19,17	119,73	43,00	107,92	825,03	01
9,40	114,63	9,10	28,57	28,67	83,50	771,21	02
-	-	-	-	-	-	456,22	03
-	-	-	-	-	-	137,90	04
-	-	-	-	-	-	33,97	05
-	-	-	-	-	-	189,19	06
-	-	-	-	-	-	91,59	07
-	-	-	-	-	-	277,04	08
-	-	-	-	-	-	22,56	09
1,26	82,29	0,34	19,58	1,02	0,37	-	10
0,29	0,68	0,23	0,09	0,65	0,04	-	11
2,24	21,16	3,55	5,01	20,68	2,62	-	12
6,56	28,87	5,40	4,35	7,82	81,02	16,78	13
0,95	18,37	0,42	0,46	1,50	0,54	1,39	14
2,61	16,40	10,07	91,16	14,32	24,41	53,81	15
2,31	14,25	9,33	83,98	8,24	6,35	53,39	16
-	-	-	-	-	-	-	17
0,57	3,87	0,81	8,35	6,34	18,18	0,69	18
0,27	1,72	0,08	1,16	0,26	0,12	0,27	19
41,29	245,79	54,39	221,60	105,91	57,76	250,92	20
34,70	217,08	33,70	75,98	77,96	32,19	250,10	21
13,67	99,26	7,85	31,79	41,20	1,93	-	22
9,41	19,53	18,13	41,51	24,65	21,81	1,85	23
-	2,90	-	-	-	-	-	24
-	-	-	-	-	-	30,23	25
12,57	113,76	8,13	3,13	13,62	8,99	219,41	26
0,95	18,37	0,42	0,46	1,50	0,54	1,39	27
6,59	28,72	20,69	145,62	27,94	25,57	0,82	28
5,33	28,37	17,90	132,32	23,39	21,17	-	29
4,54	26,38	16,38	128,70	17,50	13,53	-	30
-	-	-	-	-	-	0,35	31
1,53	2,07	2,87	14,47	4,81	4,52	0,74	32
0,27	1,72	0,08	1,16	0,26	0,12	0,27	33
-29,28	-114,76	-35,21	-101,87	-62,91	50,15	574,11	34

3.2.2.1 Einnahmen und Ausgaben der kreisangehörigen Gemeinden mit 50 000 bis unter 100 000 Einwohnern nach Einzelplänen (in €/Einw.)

Lfd. Nr.	Art der Einnahmen/Ausgaben	Einzelplan			
		0 bis 9	0	1	2
		Gesamt- haushalt	Allgemeine Verwaltung	Öffentliche Sicherheit und Ordnung	Schulen
01	Bereinigte Einnahmen	1 625,99	28,25	26,92	76,47
	davon				
02	Einnahmen der laufenden Rechnung	1 302,47	27,77	21,85	4,88
	davon				
03	Steuern (netto)	493,57	-	-	-
	darunter				
04	Gemeindeanteil an der Einkommensteuer	148,47	-	-	-
05	Gemeindeanteil an der Umsatzsteuer	52,83	-	-	-
06	Gewerbesteuer (netto)	175,02	-	-	-
07	Grundsteuer A und B	111,20	-	-	-
08	Schlüsselzuweisungen vom Land	424,31	-	-	-
09	Bedarfs- und sonst. allgem. Zuweis. v. Land	41,77	-	-	-
10	Erstattungen und laufende Zuweis. v. Land	64,28	1,63	0,30	3,07
11	Erstattungen und laufende Zuweis. v. Bund	2,34	0,71	0,06	0,20
12	Gebühren, zweckgebundene Abgaben	87,25	1,86	13,02	0,24
13	sonstige Einnahmen	284,82	26,08	18,76	4,29
14	abzüglich: Zahlungen von gleicher Ebene	95,86	2,50	10,28	2,92
15	Einnahmen der Kapitalrechnung	323,52	0,48	5,07	71,60
	davon				
16	Zuweisungen für Investitionen vom Land	234,70	0,19	2,17	25,58
17	Kreditaufnahme bei Verwaltungen	-	-	-	-
18	sonstige Einnahmen	91,83	0,35	3,40	46,02
19	abzüglich: Zahlungen von gleicher Ebene	3,01	0,06	0,50	-
20	Bereinigte Ausgaben	1 596,17	174,91	114,01	108,98
	davon				
21	Ausgaben der laufenden Rechnung	1 260,88	153,04	107,34	65,51
	davon				
22	Personalausgaben	476,42	115,07	99,29	14,18
23	laufender Sachaufwand	262,37	40,13	17,51	53,03
24	soziale Leistungen	10,69	-	-	-
25	Zinsausgaben	37,11	-	-	-
26	sonstige Ausgaben	570,16	0,34	0,83	1,22
27	abzüglich: Zahlungen von gleicher Ebene	95,86	2,50	10,28	2,92
28	Ausgaben der Kapitalrechnung	335,28	21,86	6,67	43,47
	davon				
29	Sachinvestitionen	269,69	21,92	7,17	43,32
	darunter				
30	Baumaßnahmen	216,48	2,19	1,73	40,75
31	Kredittilgungen bei Verwaltungen	-	-	-	-
32	sonstige Ausgaben	68,60	0,01	-	0,15
33	abzüglich: Zahlungen von gleicher Ebene	3,01	0,06	0,50	-
34	Finanzierungssaldo	29,82	-146,66	-87,09	-32,51

Einzelplan							Lfd. Nr.
3	4	5	6	7	8	9	
Wissen- schaft, Forschung, Kulturpflege	Soziale Sicherung	Gesundheit, Sport, Erholung	Bau- und Wohnungs- wesen, Verkehr	Öffentliche Einrichtungen, Wirtschafts- förderung	Wirtschaftliche Unternehmen, allgem. Grund-/ Sondervermögen	Allgemeine Finanz- wirtschaft	
13,33	70,49	17,51	156,27	54,08	102,72	1 079,94	01
12,52	65,46	9,48	39,70	49,19	77,93	993,70	02
-	-	-	-	-	-	493,57	03
-	-	-	-	-	-	148,47	04
-	-	-	-	-	-	52,83	05
-	-	-	-	-	-	175,02	06
-	-	-	-	-	-	111,20	07
-	-	-	-	-	-	424,31	08
-	-	-	-	-	-	41,77	09
0,47	38,44	0,08	13,69	5,08	1,53	-	10
0,44	0,74	0,14	-	0,05	-	-	11
1,41	14,62	1,99	17,22	36,35	0,55	-	12
12,03	76,40	10,60	8,85	12,83	80,91	34,06	13
1,84	64,75	3,33	0,06	5,13	5,06	-	14
0,81	5,04	8,03	116,58	4,89	24,79	86,24	15
0,28	5,01	7,96	107,28	-	-	86,23	16
-	-	-	-	-	-	-	17
0,76	1,14	0,08	9,61	4,89	25,57	0,01	18
0,23	1,12	-	0,31	-	0,79	-	19
103,94	223,07	65,00	310,27	98,04	96,36	301,59	20
101,78	203,50	48,83	128,16	73,97	79,17	299,57	21
22,09	104,40	17,49	76,82	24,76	2,33	-	22
11,97	18,51	17,51	49,18	34,99	15,15	4,39	23
-	10,69	-	-	-	-	-	24
-	-	-	-	-	-	37,11	25
69,55	134,65	17,17	2,22	19,34	66,76	258,08	26
1,84	64,75	3,33	0,06	5,13	5,06	-	27
2,17	19,57	16,17	182,11	24,06	17,19	2,02	28
2,11	18,94	13,42	137,89	7,50	17,43	-	29
1,31	17,51	12,64	131,88	6,72	1,75	-	30
-	-	-	-	-	-	-	31
0,29	1,75	2,75	44,53	16,57	0,54	2,02	32
0,23	1,12	-	0,31	-	0,79	-	33
-90,61	-152,58	-47,49	-154,00	-43,96	6,36	778,35	34

3.2.2.2 Einnahmen und Ausgaben der kreisangehörigen Gemeinden mit 20 000 bis unter 50 000 Einwohnern nach Einzelplänen (in €/Einw.)

Lfd. Nr.	Art der Einnahmen/Ausgaben	Einzelplan			
		0 bis 9	0	1	2
		Gesamt- haushalt	Allgemeine Verwaltung	Öffentliche Sicherheit und Ordnung	Schulen
01	Bereinigte Einnahmen	1 463,32	27,48	17,63	40,38
	davon				
02	Einnahmen der laufenden Rechnung	1 187,79	22,52	13,03	10,49
	davon				
03	Steuern (netto)	506,09	-	-	-
	darunter				
04	Gemeindeanteil an der Einkommensteuer	146,38	-	-	-
05	Gemeindeanteil an der Umsatzsteuer	39,93	-	-	-
06	Gewerbesteuer (netto)	226,74	-	-	-
07	Grundsteuer A und B	89,19	-	-	-
08	Schlüsselzuweisungen vom Land	334,55	-	-	-
09	Bedarfs- und sonst. allgem. Zuweis. v. Land	28,42	-	-	-
10	Erstattungen und laufende Zuweis. v. Land	113,18	2,67	0,29	5,21
11	Erstattungen und laufende Zuweis. v. Bund	2,06	0,45	0,06	0,17
12	Gebühren, zweckgebundene Abgaben	70,55	1,74	8,09	0,85
13	sonstige Einnahmen	162,04	20,57	4,96	4,60
14	abzüglich: Zahlungen von gleicher Ebene	29,09	2,92	0,36	0,34
15	Einnahmen der Kapitalrechnung	275,53	4,96	4,60	29,89
	davon				
16	Zuweisungen für Investitionen vom Land	214,87	0,78	4,43	29,36
17	Kreditaufnahme bei Verwaltungen	-	-	-	-
18	sonstige Einnahmen	65,92	4,63	0,80	0,84
19	abzüglich: Zahlungen von gleicher Ebene	5,25	0,45	0,62	0,31
20	Bereinigte Ausgaben	1 394,73	171,58	64,38	134,29
	davon				
21	Ausgaben der laufenden Rechnung	1 053,26	146,22	56,97	70,99
	davon				
22	Personalausgaben	358,45	106,37	44,86	20,02
23	laufender Sachaufwand	233,34	38,64	11,83	50,34
24	soziale Leistungen	2,79	-	-	-
25	Zinsausgaben	31,64	-	-	-
26	sonstige Ausgaben	456,14	4,12	0,64	0,97
27	abzüglich: Zahlungen von gleicher Ebene	29,09	2,92	0,36	0,34
28	Ausgaben der Kapitalrechnung	341,47	25,36	7,41	63,30
	davon				
29	Sachinvestitionen	283,85	25,61	7,86	62,07
	darunter				
30	Baumaßnahmen	237,10	5,36	3,06	56,49
31	Kredittilgungen bei Verwaltungen	-	-	-	-
32	sonstige Ausgaben	62,87	0,20	0,17	1,54
33	abzüglich: Zahlungen von gleicher Ebene	5,25	0,45	0,62	0,31
34	Finanzierungssaldo	68,60	-144,10	-46,75	-93,91

Einzelplan							Lfd. Nr.
3	4	5	6	7	8	9	
Wissen- schaft, Forschung, Kulturpflege	Soziale Sicherung	Gesundheit, Sport, Erholung	Bau- und Wohnungs- wesen, Verkehr	Öffentliche Einrichtungen, Wirtschafts- förderung	Wirtschaftliche Unternehmen, allgem. Grund-/ Sondervermögen	Allgemeine Finanz- wirtschaft	
15,61	128,43	14,90	130,03	40,56	96,91	951,40	01
14,36	114,39	7,99	27,19	28,12	63,54	886,16	02
-	-	-	-	-	-	506,09	03
-	-	-	-	-	-	146,38	04
-	-	-	-	-	-	39,93	05
-	-	-	-	-	-	226,74	06
-	-	-	-	-	-	89,19	07
-	-	-	-	-	-	334,55	08
-	-	-	-	-	-	28,42	09
1,44	88,04	0,99	13,56	0,64	0,34	-	10
0,16	0,93	0,08	0,04	0,16	-	-	11
3,55	18,27	3,37	10,16	24,22	0,31	-	12
11,57	26,43	3,80	3,51	5,97	62,89	17,75	13
2,36	19,27	0,24	0,07	2,86	0,00	0,65	14
1,26	14,04	6,91	102,83	12,44	33,37	65,24	15
0,98	5,10	6,79	92,79	6,99	3,55	64,09	16
-	-	-	-	-	-	-	17
1,26	10,07	0,33	11,41	5,59	29,83	1,15	18
0,99	1,14	0,22	1,37	0,15	0,01	-	19
58,32	242,22	63,17	258,77	85,37	41,43	275,20	20
51,48	224,79	45,25	99,12	64,09	19,15	275,20	21
22,48	83,66	6,49	43,88	29,93	0,74	-	22
13,90	14,08	22,92	49,29	17,00	14,30	1,05	23
-	2,79	-	-	-	-	-	24
-	-	-	-	-	-	31,64	25
17,45	143,54	16,09	6,02	20,02	4,10	243,17	26
2,36	19,27	0,24	0,07	2,86	0,00	0,65	27
6,84	17,43	17,92	159,64	21,28	22,28	0,00	28
5,76	14,10	10,13	129,80	16,57	11,95	-	29
4,66	12,39	9,14	126,31	13,85	5,83	-	30
-	-	-	-	-	-	-	31
2,07	4,47	8,01	31,22	4,86	10,34	0,00	32
0,99	1,14	0,22	1,37	0,15	0,01	-	33
-42,71	-113,79	-48,27	-128,74	-44,82	55,48	676,20	34

3.2.2.3 Einnahmen und Ausgaben der kreisangehörigen Gemeinden mit 10 000 bis unter 20 000 Einwohnern nach Einzelplänen (in €/Einw.)

Lfd. Nr.	Art der Einnahmen/Ausgaben	Einzelplan			
		0 bis 9	0	1	2
		Gesamt- haushalt	Allgemeine Verwaltung	Öffentliche Sicherheit und Ordnung	Schulen
01	Bereinigte Einnahmen	1 383,05	19,43	17,36	37,50
	davon				
02	Einnahmen der laufenden Rechnung	1 102,59	16,48	9,73	9,15
	davon				
03	Steuern (netto)	495,24	-	-	-
	darunter				
04	Gemeindeanteil an der Einkommensteuer	141,44	-	-	-
05	Gemeindeanteil an der Umsatzsteuer	38,53	-	-	-
06	Gewerbesteuer (netto)	218,56	-	-	-
07	Grundsteuer A und B	92,66	-	-	-
08	Schlüsselzuweisungen vom Land	271,84	-	-	-
09	Bedarfs- und sonst. allgem. Zuweis. v. Land	22,73	-	-	-
10	Erstattungen und laufende Zuweis. v. Land	112,16	1,19	0,25	4,80
11	Erstattungen und laufende Zuweis. v. Bund	2,10	0,51	0,05	0,06
12	Gebühren, zweckgebundene Abgaben	55,44	1,94	6,25	0,60
13	sonstige Einnahmen	165,26	21,15	3,66	4,30
14	abzüglich: Zahlungen von gleicher Ebene	22,18	8,32	0,47	0,61
15	Einnahmen der Kapitalrechnung	280,47	2,94	7,63	28,35
	davon				
16	Zuweisungen für Investitionen vom Land	249,43	1,43	7,10	28,15
17	Kreditaufnahme bei Verwaltungen	-	-	-	-
18	sonstige Einnahmen	35,66	1,53	1,15	0,45
19	abzüglich: Zahlungen von gleicher Ebene	4,62	0,02	0,62	0,25
20	Bereinigte Ausgaben	1 315,79	135,88	54,45	117,16
	davon				
21	Ausgaben der laufenden Rechnung	964,65	129,08	45,38	61,49
	davon				
22	Personalausgaben	324,26	98,91	31,24	17,41
23	laufender Sachaufwand	237,44	37,54	13,46	43,71
24	soziale Leistungen	1,30	-	-	-
25	Zinsausgaben	31,81	-	-	-
26	sonstige Ausgaben	392,03	0,95	1,15	0,97
27	abzüglich: Zahlungen von gleicher Ebene	22,18	8,32	0,47	0,61
28	Ausgaben der Kapitalrechnung	351,13	6,81	9,08	55,67
	davon				
29	Sachinvestitionen	329,65	6,77	9,53	55,56
	darunter				
30	Baumaßnahmen	290,94	2,57	3,13	50,60
31	Kreditteilungen bei Verwaltungen	0,06	-	-	-
32	sonstige Ausgaben	26,05	0,05	0,17	0,36
33	abzüglich: Zahlungen von gleicher Ebene	4,62	0,02	0,62	0,25
34	Finanzierungssaldo	67,27	-116,46	-37,09	-79,66

Einzelplan							Lfd. Nr.
3	4	5	6	7	8	9	
Wissen- schaft, Forschung, Kulturpflege	Soziale Sicherung	Gesundheit, Sport, Erholung	Bau- und Wohnungs- wesen, Verkehr	Öffentliche Einrichtungen, Wirtschafts- förderung	Wirtschaftliche Unternehmen, allgem. Grund-/ Sondervermögen	Allgemeine Finanz- wirtschaft	
15,84	135,43	22,01	133,53	40,90	100,39	860,66	01
9,73	120,38	10,97	21,43	26,14	76,56	802,01	02
-	-	-	-	-	-	495,24	03
-	-	-	-	-	-	141,44	04
-	-	-	-	-	-	38,53	05
-	-	-	-	-	-	218,56	06
-	-	-	-	-	-	92,66	07
-	-	-	-	-	-	271,84	08
-	-	-	-	-	-	22,73	09
2,12	88,30	0,14	14,64	0,53	0,19	-	10
0,21	0,53	0,08	0,13	0,52	-	-	11
1,98	18,12	4,54	3,67	17,80	0,54	-	12
6,11	24,08	6,42	3,30	7,74	75,92	12,58	13
0,70	10,64	0,22	0,32	0,44	0,09	0,38	14
6,11	15,05	11,04	112,11	14,76	23,83	58,65	15
5,80	14,76	10,54	105,35	7,91	9,76	58,62	16
-	-	-	-	-	-	-	17
0,51	2,96	0,50	7,09	7,20	14,07	0,19	18
0,21	2,67	-	0,33	0,35	-	0,17	19
48,09	249,04	58,10	240,67	106,54	51,97	253,88	20
38,36	220,57	38,95	78,22	75,92	22,92	253,77	21
15,41	81,76	7,85	33,35	36,83	1,49	-	22
12,04	16,09	22,23	41,80	30,40	16,18	3,99	23
-	1,30	-	-	-	-	-	24
-	-	-	-	-	-	31,81	25
11,60	132,07	9,09	3,39	9,12	5,34	218,35	26
0,70	10,64	0,22	0,32	0,44	0,09	0,38	27
9,73	28,47	19,15	162,45	30,62	29,05	0,11	28
8,52	28,90	17,10	154,15	26,04	23,09	-	29
7,78	27,53	15,55	151,34	16,85	15,60	-	30
-	-	-	-	-	-	0,06	31
1,43	2,23	2,05	8,63	4,94	5,97	0,22	32
0,21	2,67	-	0,33	0,35	-	0,17	33
-32,26	-113,61	-36,08	-107,14	-65,64	48,42	606,78	34

3.2.2.4 Einnahmen und Ausgaben der kreisangehörigen Gemeinden mit 5 000 bis unter 10 000 Einwohnern nach Einzelplänen (in €/Einw.)

Lfd. Nr.	Art der Einnahmen/Ausgaben	Einzelplan			
		0 bis 9	0	1	2
		Gesamt- haushalt	Allgemeine Verwaltung	Öffentliche Sicherheit und Ordnung	Schulen
01	Bereinigte Einnahmen	1 286,19	16,82	17,18	42,93
	davon				
02	Einnahmen der laufenden Rechnung	1 045,83	13,63	7,54	9,27
	davon				
03	Steuern (netto)	467,84	-	-	-
	darunter				
04	Gemeindeanteil an der Einkommensteuer	138,12	-	-	-
05	Gemeindeanteil an der Umsatzsteuer	29,88	-	-	-
06	Gewerbesteuer (netto)	207,37	-	-	-
07	Grundsteuer A und B	89,80	-	-	-
08	Schlüsselzuweisungen vom Land	243,57	-	-	-
09	Bedarfs- und sonst. allgem. Zuweis. v. Land	15,99	-	-	-
10	Erstattungen und laufende Zuweis. v. Land	110,95	1,70	0,65	5,52
11	Erstattungen und laufende Zuweis. v. Bund	2,78	0,46	0,14	0,03
12	Gebühren, zweckgebundene Abgaben	61,10	1,85	4,60	0,83
13	sonstige Einnahmen	174,94	22,30	2,98	3,32
14	abzüglich: Zahlungen von gleicher Ebene	31,34	12,67	0,83	0,43
15	Einnahmen der Kapitalrechnung	240,36	3,19	9,64	33,66
	davon				
16	Zuweisungen für Investitionen vom Land	206,56	1,43	9,34	32,48
17	Kreditaufnahme bei Verwaltungen	-	-	-	-
18	sonstige Einnahmen	36,83	1,84	0,73	1,24
19	abzüglich: Zahlungen von gleicher Ebene	3,03	0,08	0,43	0,06
20	Bereinigte Ausgaben	1 276,42	140,70	50,80	124,33
	davon				
21	Ausgaben der laufenden Rechnung	915,18	133,57	36,29	58,94
	davon				
22	Personalausgaben	338,36	106,58	21,06	16,21
23	laufender Sachaufwand	223,61	38,20	14,95	40,87
24	soziale Leistungen	2,26	-	-	-
25	Zinsausgaben	32,38	-	-	-
26	sonstige Ausgaben	349,90	1,46	1,11	2,28
27	abzüglich: Zahlungen von gleicher Ebene	31,34	12,67	0,83	0,43
28	Ausgaben der Kapitalrechnung	361,24	7,13	14,51	65,39
	davon				
29	Sachinvestitionen	339,50	6,57	14,82	64,15
	darunter				
30	Baumaßnahmen	297,38	2,46	7,05	60,42
31	Kredittilgungen bei Verwaltungen	-	-	-	-
32	sonstige Ausgaben	24,77	0,64	0,12	1,30
33	abzüglich: Zahlungen von gleicher Ebene	3,03	0,08	0,43	0,06
34	Finanzierungssaldo	9,77	-123,88	-33,62	-81,40

Einzelplan							Lfd. Nr.
3	4	5	6	7	8	9	
Wissen- schaft, Forschung, Kulturpflege	Soziale Sicherung	Gesundheit, Sport, Erholung	Bau- und Wohnungs- wesen, Verkehr	Öffentliche Einrichtungen, Wirtschafts- förderung	Wirtschaftliche Unternehmen, allgem. Grund-/ Sondervermögen	Allgemeine Finanz- wirtschaft	
10,40	127,50	17,32	106,68	45,80	111,33	790,23	01
7,28	110,70	8,57	26,57	27,88	89,26	745,11	02
-	-	-	-	-	-	467,84	03
-	-	-	-	-	-	138,12	04
-	-	-	-	-	-	29,88	05
-	-	-	-	-	-	207,37	06
-	-	-	-	-	-	89,80	07
-	-	-	-	-	-	243,57	08
-	-	-	-	-	-	15,99	09
1,21	80,51	0,22	20,08	0,63	0,44	-	10
0,27	0,73	0,23	0,08	0,74	0,10	-	11
1,95	21,50	3,69	2,09	20,24	4,36	-	12
4,39	20,36	4,50	5,07	7,09	84,72	20,21	13
0,53	12,39	0,07	0,75	0,81	0,35	2,51	14
3,12	16,80	8,75	80,11	17,92	22,06	45,12	15
2,88	16,58	8,17	72,75	10,19	8,18	44,56	16
-	-	-	-	-	-	-	17
0,24	1,41	0,58	7,63	7,88	14,01	1,27	18
0,00	1,19	-	0,28	0,15	0,13	0,71	19
30,53	240,26	52,18	206,59	121,11	59,20	250,73	20
21,01	208,16	28,43	63,40	88,54	27,03	249,80	21
10,94	99,23	7,13	23,70	51,69	1,81	-	22
7,39	21,68	16,70	38,10	22,80	21,89	1,04	23
-	2,26	-	-	-	-	-	24
-	-	-	-	-	-	32,38	25
3,22	97,38	4,66	2,34	14,86	3,69	218,90	26
0,53	12,39	0,07	0,75	0,81	0,35	2,51	27
9,52	32,09	23,74	143,19	32,58	32,17	0,93	28
6,31	31,57	22,21	134,01	29,98	29,87	-	29
5,16	29,42	20,21	128,10	23,17	21,39	-	30
-	-	-	-	-	-	-	31
3,21	1,72	1,53	9,45	2,75	2,42	1,64	32
0,00	1,19	-	0,28	0,15	0,13	0,71	33
-20,12	-112,76	-34,86	-99,91	-75,31	52,13	539,50	34

3.2.2.5 Einnahmen und Ausgaben der kreisangehörigen Gemeinden mit 3 000 bis unter 5 000 Einwohnern nach Einzelplänen (in €/Einw.)

Lfd. Nr.	Art der Einnahmen/Ausgaben	Einzelplan			
		0 bis 9	0	1	2
		Gesamt- haushalt	Allgemeine Verwaltung	Öffentliche Sicherheit und Ordnung	Schulen
01	Bereinigte Einnahmen	1 192,50	12,49	19,10	32,00
	davon				
02	Einnahmen der laufenden Rechnung	971,02	11,18	6,04	10,30
	davon				
03	Steuern (netto)	373,19	-	-	-
	darunter				
04	Gemeindeanteil an der Einkommensteuer	128,05	-	-	-
05	Gemeindeanteil an der Umsatzsteuer	25,72	-	-	-
06	Gewerbesteuer (netto)	127,96	-	-	-
07	Grundsteuer A und B	88,84	-	-	-
08	Schlüsselzuweisungen vom Land	247,28	-	-	-
09	Bedarfs- und sonst. allgem. Zuweis. v. Land	23,49	-	-	-
10	Erstattungen und laufende Zuweis. v. Land	122,74	1,28	0,69	5,00
11	Erstattungen und laufende Zuweis. v. Bund	3,16	0,26	0,13	0,15
12	Gebühren, zweckgebundene Abgaben	59,85	1,81	3,55	0,50
13	sonstige Einnahmen	172,76	18,16	2,34	4,87
14	abzüglich: Zahlungen von gleicher Ebene	31,45	10,33	0,68	0,23
15	Einnahmen der Kapitalrechnung	221,48	1,31	13,06	21,70
	davon				
16	Zuweisungen für Investitionen vom Land	189,40	0,96	12,54	20,37
17	Kreditaufnahme bei Verwaltungen	-	-	-	-
18	sonstige Einnahmen	39,94	0,39	0,78	1,67
19	abzüglich: Zahlungen von gleicher Ebene	7,86	0,04	0,26	0,33
20	Bereinigte Ausgaben	1 150,60	147,01	50,68	84,07
	davon				
21	Ausgaben der laufenden Rechnung	867,59	142,66	31,21	48,84
	davon				
22	Personalausgaben	348,23	110,64	14,12	14,14
23	laufender Sachaufwand	217,21	36,39	16,62	32,53
24	soziale Leistungen	2,50	-	-	-
25	Zinsausgaben	26,55	-	-	-
26	sonstige Ausgaben	304,55	5,96	1,15	2,39
27	abzüglich: Zahlungen von gleicher Ebene	31,45	10,33	0,68	0,23
28	Ausgaben der Kapitalrechnung	283,01	4,35	19,46	35,23
	davon				
29	Sachinvestitionen	280,03	3,97	19,10	34,02
	darunter				
30	Baumaßnahmen	245,77	1,55	8,85	31,31
31	Kredittilgungen bei Verwaltungen	-	-	-	-
32	sonstige Ausgaben	10,84	0,43	0,63	1,55
33	abzüglich: Zahlungen von gleicher Ebene	7,86	0,04	0,26	0,33
34	Finanzierungssaldo	41,90	-134,52	-31,58	-52,07

Einzelplan							Lfd. Nr.
3	4	5	6	7	8	9	
Wissen- schaft, Forschung, Kulturpflege	Soziale Sicherung	Gesundheit, Sport, Erholung	Bau- und Wohnungs- wesen, Verkehr	Öffentliche Einrichtungen, Wirtschafts- förderung	Wirtschaftliche Unternehmen, allgem. Grund-/ Sondervermögen	Allgemeine Finanz- wirtschaft	
7,58	147,22	21,28	99,38	42,13	113,87	697,46	01
6,32	127,82	9,20	28,68	25,57	92,81	653,10	02
-	-	-	-	-	-	373,19	03
-	-	-	-	-	-	128,05	04
-	-	-	-	-	-	25,72	05
-	-	-	-	-	-	127,96	06
-	-	-	-	-	-	88,84	07
-	-	-	-	-	-	247,28	08
-	-	-	-	-	-	23,49	09
0,88	88,38	0,17	25,27	0,87	0,20	-	10
0,49	0,32	0,38	0,16	1,21	0,05	-	11
1,60	26,81	3,90	1,32	16,57	3,81	-	12
3,69	26,80	4,92	2,54	7,94	89,07	12,43	13
0,34	14,49	0,16	0,60	1,01	0,32	3,29	14
1,26	19,41	12,07	70,70	16,55	21,06	44,36	15
0,99	18,80	9,75	66,55	9,53	5,86	44,05	16
-	-	-	-	-	-	-	17
0,29	3,39	2,49	7,55	7,67	15,38	0,34	18
0,01	2,78	0,17	3,40	0,64	0,18	0,03	19
18,23	255,12	48,53	170,63	110,08	55,93	210,32	20
15,15	219,87	24,69	59,34	82,12	33,84	209,86	21
7,29	120,24	8,37	21,17	49,17	3,08	-	22
5,39	24,44	13,97	37,02	23,96	26,01	0,90	23
-	2,50	-	-	-	-	-	24
-	-	-	-	-	-	26,55	25
2,82	87,18	2,51	1,76	10,00	5,07	185,70	26
0,34	14,49	0,16	0,60	1,01	0,32	3,29	27
3,07	35,25	23,85	111,29	27,96	22,08	0,46	28
2,79	37,60	23,45	112,36	25,38	21,36	-	29
2,53	34,89	22,10	110,73	19,65	14,15	-	30
-	-	-	-	-	-	-	31
0,29	0,43	0,57	2,34	3,23	0,90	0,49	32
0,01	2,78	0,17	3,40	0,64	0,18	0,03	33
-10,65	-107,90	-27,26	-71,25	-67,96	57,94	487,14	34

3.2.2.6 Einnahmen und Ausgaben der kreisangehörigen Gemeinden mit 1 000 bis unter 3 000 Einwohnern nach Einzelplänen (in €/Einw.)

Lfd. Nr.	Art der Einnahmen/Ausgaben	Einzelplan			
		0 bis 9	0	1	2
		Gesamt- haushalt	Allgemeine Verwaltung	Öffentliche Sicherheit und Ordnung	Schulen
01	Bereinigte Einnahmen	1 158,73	11,40	20,71	25,76
	davon				
02	Einnahmen der laufenden Rechnung	945,59	10,71	3,99	8,80
	davon				
03	Steuern (netto)	381,67	-	-	-
	darunter				
04	Gemeindeanteil an der Einkommensteuer	125,58	-	-	-
05	Gemeindeanteil an der Umsatzsteuer	24,18	-	-	-
06	Gewerbesteuer (netto)	139,43	-	-	-
07	Grundsteuer A und B	88,86	-	-	-
08	Schlüsselzuweisungen vom Land	206,99	-	-	-
09	Bedarfs- und sonst. allgem. Zuweis. v. Land	12,61	-	-	-
10	Erstattungen und laufende Zuweis. v. Land	123,82	0,94	0,53	4,17
11	Erstattungen und laufende Zuweis. v. Bund	3,54	0,25	0,17	0,23
12	Gebühren, zweckgebundene Abgaben	58,96	1,20	1,62	0,37
13	sonstige Einnahmen	192,46	22,25	1,85	4,31
14	abzüglich: Zahlungen von gleicher Ebene	34,48	13,93	0,18	0,27
15	Einnahmen der Kapitalrechnung	213,14	0,70	16,73	16,96
	davon				
16	Zuweisungen für Investitionen vom Land	187,23	0,43	15,72	15,93
17	Kreditaufnahme bei Verwaltungen	-	-	-	-
18	sonstige Einnahmen	29,85	0,25	1,58	1,03
19	abzüglich: Zahlungen von gleicher Ebene	3,94	-0,01	0,56	0,01
20	Bereinigte Ausgaben	1 159,22	135,94	52,44	75,73
	davon				
21	Ausgaben der laufenden Rechnung	847,39	131,18	23,43	37,77
	davon				
22	Personalausgaben	286,52	74,06	6,67	10,62
23	laufender Sachaufwand	217,17	32,32	15,71	25,36
24	soziale Leistungen	2,69	-	-	-
25	Zinsausgaben	22,85	-	-	-
26	sonstige Ausgaben	352,64	38,73	1,22	2,06
27	abzüglich: Zahlungen von gleicher Ebene	34,48	13,93	0,18	0,27
28	Ausgaben der Kapitalrechnung	311,83	4,76	29,01	37,97
	davon				
29	Sachinvestitionen	297,82	4,20	28,87	37,26
	darunter				
30	Baumaßnahmen	262,37	1,83	17,00	35,81
31	Kredittilgungen bei Verwaltungen	2,49	-	-	-
32	sonstige Ausgaben	15,46	0,55	0,70	0,72
33	abzüglich: Zahlungen von gleicher Ebene	3,94	-0,01	0,56	0,01
34	Finanzierungssaldo	-0,50	-124,54	-31,73	-49,97

Einzelplan							Lfd. Nr.
3	4	5	6	7	8	9	
Wissen- schaft, Forschung, Kulturpflege	Soziale Sicherung	Gesundheit, Sport, Erholung	Bau- und Wohnungs- wesen, Verkehr	Öffentliche Einrichtungen, Wirtschafts- förderung	Wirtschaftliche Unternehmen, allgem. Grund-/ Sondervermögen	Allgemeine Finanz- wirtschaft	
7,98	148,60	22,85	107,40	40,12	124,93	648,96	01
6,78	124,78	8,43	37,83	26,63	105,49	612,16	02
-	-	-	-	-	-	381,67	03
-	-	-	-	-	-	125,58	04
-	-	-	-	-	-	24,18	05
-	-	-	-	-	-	139,43	06
-	-	-	-	-	-	88,86	07
-	-	-	-	-	-	206,99	08
-	-	-	-	-	-	12,61	09
0,67	84,79	0,17	31,49	0,96	0,10	-	10
0,30	0,83	0,56	0,06	1,07	0,06	-	11
2,39	26,61	2,61	1,54	16,41	6,21	-	12
3,49	29,84	5,33	5,57	8,93	99,21	11,68	13
0,09	17,29	0,24	0,84	0,74	0,10	0,80	14
1,20	23,82	14,43	69,58	13,49	19,45	36,80	15
0,85	22,96	13,59	63,88	10,71	6,43	36,72	16
-	-	-	-	-	-	-	17
0,35	2,03	0,87	7,14	2,96	13,02	0,62	18
-	1,17	0,04	1,45	0,18	-	0,55	19
15,66	256,90	40,01	171,93	111,32	69,34	229,94	20
12,28	219,31	19,18	48,94	82,33	45,78	227,19	21
5,17	121,77	5,25	12,15	47,78	3,06	-	22
5,29	24,35	12,34	35,91	25,56	39,44	0,89	23
-	2,69	-	-	-	-	-	24
-	-	-	-	-	-	22,85	25
1,91	87,80	1,84	1,71	9,73	3,38	204,26	26
0,09	17,29	0,24	0,84	0,74	0,10	0,80	27
3,37	37,59	20,84	122,99	28,99	23,56	2,75	28
3,13	38,16	19,60	120,65	25,83	20,11	-	29
2,65	35,57	17,48	118,26	18,57	15,19	-	30
-	-	-	-	-	-	2,49	31
0,24	0,61	1,27	3,79	3,33	3,44	0,80	32
-	1,17	0,04	1,45	0,18	-	0,55	33
-7,68	-108,30	-17,16	-64,53	-71,20	55,59	419,02	34

3.2.2.7 Einnahmen und Ausgaben der kreisangehörigen Gemeinden mit weniger als 1 000 Einwohnern nach Einzelplänen (in €/Einw.)

Lfd. Nr.	Art der Einnahmen/Ausgaben	Einzelplan			
		0 bis 9	0	1	2
		Gesamthaushalt	Allgemeine Verwaltung	Öffentliche Sicherheit und Ordnung	Schulen
01	Bereinigte Einnahmen	1 132,76	7,52	13,31	13,06
	davon				
02	Einnahmen der laufenden Rechnung	929,61	7,52	2,93	6,48
	davon				
03	Steuern (netto)	300,77	-	-	-
	darunter				
04	Gemeindeanteil an der Einkommensteuer	105,14	-	-	-
05	Gemeindeanteil an der Umsatzsteuer	19,27	-	-	-
06	Gewerbesteuer (netto)	78,20	-	-	-
07	Grundsteuer A und B	91,30	-	-	-
08	Schlüsselzuweisungen vom Land	198,97	-	-	-
09	Bedarfs- und sonst. allgem. Zuweis. v. Land	12,08	-	-	-
10	Erstattungen und laufende Zuweis. v. Land	126,79	0,50	0,59	5,83
11	Erstattungen und laufende Zuweis. v. Bund	2,85	0,28	-	-
12	Gebühren, zweckgebundene Abgaben	56,29	0,35	0,08	0,05
13	sonstige Einnahmen	255,74	11,72	2,27	0,60
14	abzüglich: Zahlungen von gleicher Ebene	23,88	5,33	0,01	-
15	Einnahmen der Kapitalrechnung	203,15	-	10,38	6,57
	davon				
16	Zuweisungen für Investitionen vom Land	196,31	-	10,38	6,57
17	Kreditaufnahme bei Verwaltungen	-	-	-	-
18	sonstige Einnahmen	6,84	-	-	-
19	abzüglich: Zahlungen von gleicher Ebene	-	-	-	-
20	Bereinigte Ausgaben	1 062,57	141,76	33,11	28,72
	davon				
21	Ausgaben der laufenden Rechnung	805,62	139,01	20,52	21,57
	davon				
22	Personalausgaben	208,36	35,64	2,32	5,05
23	laufender Sachaufwand	226,41	25,48	17,54	16,53
24	soziale Leistungen	2,76	-	-	-
25	Zinsausgaben	21,26	-	-	-
26	sonstige Ausgaben	370,71	83,22	0,67	-
27	abzüglich: Zahlungen von gleicher Ebene	23,88	5,33	0,01	-
28	Ausgaben der Kapitalrechnung	256,95	2,76	12,59	7,15
	davon				
29	Sachinvestitionen	239,32	0,43	12,59	7,15
	darunter				
30	Baumaßnahmen	223,25	0,08	4,34	5,70
31	Kredittilgungen bei Verwaltungen	-	-	-	-
32	sonstige Ausgaben	17,63	2,33	-	-
33	abzüglich: Zahlungen von gleicher Ebene	-	-	-	-
34	Finanzierungssaldo	70,19	-134,25	-19,80	-15,66

Einzelplan							Lfd. Nr.
3	4	5	6	7	8	9	
Wissen- schaft, Forschung, Kulturpflege	Soziale Sicherung	Gesundheit, Sport, Erholung	Bau- und Wohnungs- wesen, Verkehr	Öffentliche Einrichtungen, Wirtschafts- förderung	Wirtschaftliche Unternehmen, allgem. Grund-/ Sondervermögen	Allgemeine Finanz- wirtschaft	
5,18	141,14	20,34	149,78	45,20	178,54	558,70	01
5,18	106,85	13,67	57,10	41,28	165,42	523,19	02
-	-	-	-	-	-	300,77	03
-	-	-	-	-	-	105,14	04
-	-	-	-	-	-	19,27	05
-	-	-	-	-	-	78,20	06
-	-	-	-	-	-	91,30	07
-	-	-	-	-	-	198,97	08
-	-	-	-	-	-	12,08	09
-	73,42	-	45,70	0,74	-	-	10
-	-	-	-	2,58	-	-	11
-	24,11	1,55	4,08	25,87	0,19	-	12
5,18	27,63	12,13	7,32	12,31	165,23	11,37	13
-	18,32	-	-	0,22	-	-	14
-	34,29	6,67	92,68	3,92	13,13	35,51	15
-	34,29	6,55	92,55	-	10,45	35,51	16
-	-	-	-	-	-	-	17
-	-	0,11	0,13	3,92	2,68	-	18
-	-	-	-	-	-	-	19
5,61	254,31	53,67	180,81	79,31	77,13	208,13	20
5,57	196,82	21,23	53,28	72,17	67,73	207,73	21
0,16	117,80	4,67	12,48	30,24	0,02	-	22
4,19	17,57	11,05	36,59	29,89	67,33	0,25	23
-	2,76	-	-	-	-	-	24
-	-	-	-	-	-	21,26	25
1,21	77,02	5,51	4,21	12,27	0,38	186,22	26
-	18,32	-	-	0,22	-	-	27
0,05	57,48	32,44	127,54	7,14	9,41	0,40	28
0,05	45,24	32,44	127,54	4,48	9,41	-	29
0,05	44,72	32,30	126,63	1,79	7,64	-	30
-	-	-	-	-	-	-	31
-	12,24	-	-	2,66	-	0,40	32
-	-	-	-	-	-	-	33
-0,44	-113,17	-33,33	-31,03	-34,11	101,41	350,57	34

3.2.3 Einnahmen und Ausgaben der Landkreise des Freistaates Sachsen nach Einzelplänen (in €/Einw.)

Lfd. Nr.	Art der Einnahmen/Ausgaben	Einzelplan			
		0 bis 9	0	1	2
		Gesamt- haushalt	Allgemeine Verwaltung	Öffentliche Sicherheit und Ordnung	Schulen
01	Bereinigte Einnahmen	859,15	13,38	21,90	15,94
	davon				
02	Einnahmen der laufenden Rechnung	790,43	11,78	20,24	6,62
	davon				
03	Steuern (netto)	-	-	-	-
	darunter				
04	Gemeindeanteil an der Einkommensteuer	-	-	-	-
05	Gemeindeanteil an der Umsatzsteuer	-	-	-	-
06	Gewerbesteuer (netto)	-	-	-	-
07	Grundsteuer A und B	-	-	-	-
08	Schlüsselzuweisungen vom Land	193,54	-	-	-
09	Bedarfs- und sonst. allgem. Zuweis. v. Land	209,02	-	-	-
10	Erstattungen und laufende Zuweis. v. Land	95,99	0,19	0,21	1,71
11	Erstattungen und laufende Zuweis. v. Bund	167,90	0,38	0,02	0,07
12	Gebühren, zweckgebundene Abgaben	66,22	3,63	12,12	0,47
13	sonstige Einnahmen	270,43	7,71	8,33	4,80
14	abzüglich: Zahlungen von gleicher Ebene	212,66	0,13	0,44	0,43
15	Einnahmen der Kapitalrechnung	68,72	1,60	1,66	9,32
	davon				
16	Zuweisungen für Investitionen vom Land	62,36	0,40	1,57	8,70
17	Kreditaufnahme bei Verwaltungen	0,01	-	-	-
18	sonstige Einnahmen	9,17	1,34	0,13	1,56
19	abzüglich: Zahlungen von gleicher Ebene	2,83	0,15	0,05	0,94
20	Bereinigte Ausgaben	834,02	71,12	49,18	69,44
	davon				
21	Ausgaben der laufenden Rechnung	749,30	62,48	46,38	51,92
	davon				
22	Personalausgaben	212,89	36,05	41,67	9,83
23	laufender Sachaufwand	134,91	25,03	3,91	40,96
24	soziale Leistungen	461,05	-	-	-
25	Zinsausgaben	6,89	-	-	-
26	sonstige Ausgaben	146,21	1,53	1,24	1,55
27	abzüglich: Zahlungen von gleicher Ebene	212,66	0,13	0,44	0,43
28	Ausgaben der Kapitalrechnung	84,72	8,64	2,80	17,52
	davon				
29	Sachinvestitionen	62,56	8,34	2,48	18,23
	darunter				
30	Baumaßnahmen	47,11	4,06	1,72	15,47
31	Kredittilgungen bei Verwaltungen	-	-	-	-
32	sonstige Ausgaben	24,99	0,44	0,37	0,23
33	abzüglich: Zahlungen von gleicher Ebene	2,83	0,15	0,05	0,94
34	Finanzierungssaldo	25,13	-57,73	-27,29	-53,50

Einzelplan							Lfd. Nr.
3	4	5	6	7	8	9	
Wissen- schaft, Forschung, Kulturpflege	Soziale Sicherung	Gesundheit, Sport, Erholung	Bau- und Wohnungs- wesen, Verkehr	Öffentliche Einrichtungen, Wirtschafts- förderung	Wirtschaftliche Unternehmen, allgem. Grund-/ Sondervermögen	Allgemeine Finanz- wirtschaft	
2,66	266,80	21,64	39,46	41,83	2,20	433,35	01
2,04	257,00	20,15	24,71	40,99	1,05	405,84	02
-	-	-	-	-	-	-	03
-	-	-	-	-	-	-	04
-	-	-	-	-	-	-	05
-	-	-	-	-	-	-	06
-	-	-	-	-	-	-	07
-	-	-	-	-	-	193,54	08
-	-	-	-	-	-	209,02	09
0,30	70,33	2,00	11,87	9,36	0,01	-	10
0,01	161,14	0,00	6,14	0,14	-	-	11
0,48	0,08	17,48	5,70	26,25	0,01	-	12
1,46	30,32	0,78	1,44	5,46	1,04	209,09	13
0,21	4,87	0,11	0,44	0,22	0,00	205,81	14
0,62	9,80	1,48	14,75	0,84	1,15	27,51	15
0,41	8,70	1,24	13,78	0,14	0,14	27,29	16
-	-	-	-	-	-	0,01	17
0,50	1,60	0,29	1,77	0,75	1,00	0,22	18
0,29	0,50	0,05	0,80	0,06	-	-	19
20,81	623,09	37,88	79,80	65,84	15,05	-198,19	20
19,20	611,34	34,57	57,80	62,74	1,05	-198,19	21
3,01	60,35	13,46	43,12	5,13	0,27	-	22
2,47	5,36	17,23	14,70	24,81	0,41	0,03	23
-	461,05	-	-	-	-	-	24
-	-	-	-	-	-	6,89	25
13,92	89,46	3,99	0,42	33,03	0,37	0,69	26
0,21	4,87	0,11	0,44	0,22	0,00	205,81	27
1,61	11,75	3,30	22,00	3,10	14,00	-	28
1,56	0,18	2,93	22,33	1,81	4,70	-	29
1,48	0,13	1,60	19,99	1,67	1,01	-	30
-	-	-	-	-	-	-	31
0,35	12,07	0,42	0,47	1,34	9,30	-	32
0,29	0,50	0,05	0,80	0,06	-	-	33
-18,15	-356,29	-16,24	-40,34	-24,01	-12,85	631,54	34

3.2.4 Einnahmen und Ausgaben des Kommunalen Sozialverbandes des Freistaates Sachsen nach Einzelplänen (in €/Einw.)

Lfd. Nr.	Art der Einnahmen/Ausgaben	Einzelplan			
		0 bis 9	0	1	2
		Gesamthaushalt	Allgemeine Verwaltung	Öffentliche Sicherheit und Ordnung	Schulen
01	Bereinigte Einnahmen	<i>19,07</i>	<i>0,08</i>	-	-
	davon				
02	Einnahmen der laufenden Rechnung	<i>19,07</i>	<i>0,08</i>	-	-
	davon				
03	Steuern (netto)	-	-	-	-
	darunter				
04	Gemeindeanteil an der Einkommensteuer	-	-	-	-
05	Gemeindeanteil an der Umsatzsteuer	-	-	-	-
06	Gewerbesteuer (netto)	-	-	-	-
07	Grundsteuer A und B	-	-	-	-
08	Schlüsselzuweisungen vom Land	-	-	-	-
09	Bedarfs- und sonst. allgem. Zuweis. v. Land	-	-	-	-
10	Erstattungen und laufende Zuweis. v. Land	<i>0,89</i>	-	-	-
11	Erstattungen und laufende Zuweis. v. Bund	<i>0,21</i>	<i>0,05</i>	-	-
12	Gebühren, zweckgebundene Abgaben	<i>0,07</i>	<i>0,01</i>	-	-
13	sonstige Einnahmen	<i>107,01</i>	<i>0,02</i>	-	-
14	abzüglich: Zahlungen von gleicher Ebene	<i>89,11</i>	-	-	-
15	Einnahmen der Kapitalrechnung	-	-	-	-
	davon				
16	Zuweisungen für Investitionen vom Land	-	-	-	-
17	Kreditaufnahme bei Verwaltungen	-	-	-	-
18	sonstige Einnahmen	-	-	-	-
19	abzüglich: Zahlungen von gleicher Ebene	-	-	-	-
20	Bereinigte Ausgaben	<i>26,09</i>	<i>1,38</i>	-	-
	davon				
21	Ausgaben der laufenden Rechnung	<i>26,01</i>	<i>1,30</i>	-	-
	davon				
22	Personalausgaben	<i>5,13</i>	<i>1,11</i>	-	-
23	laufender Sachaufwand	<i>0,61</i>	<i>0,18</i>	-	-
24	soziale Leistungen	<i>97,18</i>	-	-	-
25	Zinsausgaben	<i>0,04</i>	-	-	-
26	sonstige Ausgaben	<i>12,17</i>	-	-	-
27	abzüglich: Zahlungen von gleicher Ebene	<i>89,11</i>	-	-	-
28	Ausgaben der Kapitalrechnung	<i>0,08</i>	<i>0,08</i>	-	-
	davon				
29	Sachinvestitionen	<i>0,08</i>	<i>0,08</i>	-	-
	darunter				
30	Baumaßnahmen	-	-	-	-
31	Kredittilgungen bei Verwaltungen	-	-	-	-
32	sonstige Ausgaben	-	-	-	-
33	abzüglich: Zahlungen von gleicher Ebene	-	-	-	-
34	Finanzierungssaldo	<i>-7,02</i>	<i>-1,30</i>	-	-

Einzelplan							Lfd. Nr.
3	4	5	6	7	8	9	
Wissen- schaft, Forschung, Kulturpflege	Soziale Sicherung	Gesundheit, Sport, Erholung	Bau- und Wohnungs- wesen, Verkehr	Öffentliche Einrichtungen, Wirtschafts- förderung	Wirtschaftliche Unternehmen, allgem. Grund-/ Sondervermögen	Allgemeine Finanz- wirtschaft	
-	18,94	-	-	-	-	0,05	01
-	18,94	-	-	-	-	0,05	02
-	-	-	-	-	-	-	03
-	-	-	-	-	-	-	04
-	-	-	-	-	-	-	05
-	-	-	-	-	-	-	06
-	-	-	-	-	-	-	07
-	-	-	-	-	-	-	08
-	-	-	-	-	-	-	09
-	0,89	-	-	-	-	-	10
-	0,16	-	-	-	-	-	11
-	0,06	-	-	-	-	-	12
-	18,03	-	-	-	-	88,96	13
-	0,21	-	-	-	-	88,91	14
-	-	-	-	-	-	-	15
-	-	-	-	-	-	-	16
-	-	-	-	-	-	-	17
-	-	-	-	-	-	-	18
-	-	-	-	-	-	-	19
-	113,58	-	-	-	-	-88,87	20
-	113,58	-	-	-	-	-88,87	21
-	4,01	-	-	-	-	-	22
-	0,42	-	-	-	-	-	23
-	97,18	-	-	-	-	-	24
-	-	-	-	-	-	0,04	25
-	12,17	-	-	-	-	-	26
-	0,21	-	-	-	-	88,91	27
-	-	-	-	-	-	-	28
-	-	-	-	-	-	-	29
-	-	-	-	-	-	-	30
-	-	-	-	-	-	-	31
-	-	-	-	-	-	-	32
-	-	-	-	-	-	-	33
-	-94,64	-	-	-	-	88,92	34

3.3 Einnahmen und Ausgaben der Gemeinden/GV. des Freistaates Sachsen nach Aufgabenbereichen (in €/Einw.)

Lfd. Nr.	Art der Einnahmen/Ausgaben	Einzelplan 0 Allgemeine Verwaltung	Darunter		
			00	01	02
			Gemeinde- organe	Rechnungs- prüfung	Haupt- verwaltung
01	Bereinigte Einnahmen	34,27	0,48	0,18	10,77
	davon				
02	Einnahmen der laufenden Rechnung	31,06	0,46	0,18	9,71
	davon				
03	Steuern (netto)	-	-	-	-
	darunter				
04	Gemeindeanteil an der Einkommensteuer	-	-	-	-
05	Gemeindeanteil an der Umsatzsteuer	-	-	-	-
06	Gewerbesteuer (netto)	-	-	-	-
07	Grundsteuer A und B	-	-	-	-
08	Schlüsselzuweisungen vom Land	-	-	-	-
09	Bedarfs- und sonst. allgem. Zuweis. v. Land	-	-	-	-
10	Erstattungen und laufende Zuweis. v. Land	1,94	0,08	-	0,71
11	Erstattungen und laufende Zuweis. v. Bund	0,69	0,12	-	0,29
12	Gebühren, zweckgebundene Abgaben	4,25	0,00	0,04	0,50
13	sonstige Einnahmen	30,58	0,30	0,29	11,29
14	abzüglich: Zahlungen von gleicher Ebene	6,41	0,04	0,15	3,09
15	Einnahmen der Kapitalrechnung	3,22	0,02	-	1,07
	davon				
16	Zuweisungen für Investitionen vom Land	1,14	0,01	-	0,41
17	Kreditaufnahme bei Verwaltungen	-	-	-	-
18	sonstige Einnahmen	2,26	0,01	-	0,73
19	abzüglich: Zahlungen von gleicher Ebene	0,19	-	-	0,07
20	Bereinigte Ausgaben	210,54	24,91	3,31	80,29
	davon				
21	Ausgaben der laufenden Rechnung	194,40	24,76	3,29	75,52
	davon				
22	Personalausgaben	133,07	20,69	3,24	52,87
23	laufender Sachaufwand	59,59	3,57	0,18	19,88
24	soziale Leistungen	-	-	-	-
25	Zinsausgaben	-	-	-	-
26	sonstige Ausgaben	8,16	0,54	0,02	5,85
27	abzüglich: Zahlungen von gleicher Ebene	6,41	0,04	0,15	3,09
28	Ausgaben der Kapitalrechnung	16,13	0,16	0,01	4,77
	davon				
29	Sachinvestitionen	15,76	0,12	0,01	4,64
	darunter				
30	Baumaßnahmen	5,45	0,02	-	1,38
31	Kredittilgungen bei Verwaltungen	-	-	-	-
32	sonstige Ausgaben	0,57	0,03	-	0,19
33	abzüglich: Zahlungen von gleicher Ebene	0,19	-	-	0,07
34	Finanzierungssaldo	-176,26	-24,43	-3,13	-69,51

Aufgabenbereich			Einzelplan 1 Öffentliche Sicherheit und Ordnung	Darunter Aufgabenbereich			Lfd. Nr.
03	05	06		11	13	14	
Finanz- verwaltung	Besondere Dienststellen der allgemeinen Verwaltung	Einrichtungen für die gesamte Verwaltung		Öffentliche Ordnung	Feuer- schutz	Kata- strophenschutz	
15,74	2,42	4,64	43,84	31,19	10,10	0,15	01
14,48	2,42	3,77	32,13	29,29	2,75	0,06	02
-	-	-	-	-	-	-	03
-	-	-	-	-	-	-	04
-	-	-	-	-	-	-	05
-	-	-	-	-	-	-	06
-	-	-	-	-	-	-	07
-	-	-	-	-	-	-	08
-	-	-	-	-	-	-	09
0,02	1,13	0,01	0,55	0,18	0,34	0,03	10
0,02	0,09	0,17	0,13	0,08	0,03	0,01	11
2,48	1,11	0,11	18,40	17,08	1,32	0,00	12
13,15	0,38	4,98	14,31	12,31	1,97	0,02	13
1,18	0,28	1,50	1,26	0,36	0,90	0,00	14
1,25	-	0,87	11,71	1,90	7,35	0,09	15
0,08	-	0,65	11,18	1,85	6,93	0,09	16
-	-	-	-	-	-	-	17
1,18	0,00	0,34	0,92	0,08	0,77	0,00	18
0,01	0,00	0,11	0,39	0,02	0,36	-	19
50,55	7,03	40,77	120,21	71,79	44,68	1,68	20
47,58	6,98	32,61	101,55	68,76	31,54	1,19	21
36,61	4,75	11,47	81,45	58,47	22,00	0,95	22
11,45	2,36	21,90	19,35	9,35	9,74	0,24	23
-	-	-	-	-	-	-	24
-	-	-	-	-	-	-	25
0,70	0,14	0,74	2,00	1,29	0,69	0,01	26
1,18	0,28	1,50	1,26	0,36	0,90	0,00	27
2,97	0,06	8,16	18,66	3,04	13,14	0,49	28
2,83	0,06	8,09	18,51	2,93	13,27	0,48	29
1,13	0,01	2,91	10,97	2,16	6,80	0,20	30
-	-	-	-	-	-	-	31
0,15	0,00	0,19	0,55	0,13	0,23	0,01	32
0,01	0,00	0,11	0,39	0,02	0,36	-	33
-34,81	-4,61	-36,13	-76,37	-40,60	-34,58	-1,53	34

Noch: 3.3 Einnahmen und Ausgaben der Gemeinden/GV. des Freistaates Sachsen
nach Aufgabenbereichen (in €/Einw.)

Lfd. Nr.	Art der Einnahmen/Ausgaben	Einzelplan 17 Kosten des August- Hochwassers 2002 und Abwicklung der Folgen	Davon		
			170	171	172
			Allgemeine Verwaltung	Öffentliche Sicherheit und Ordnung	Schulen
01	Bereinigte Einnahmen	2,39	0,09	0,44	-
	davon				
02	Einnahmen der laufenden Rechnung	0,02	0,01	-	-
	davon				
03	Steuern (netto)	-	-	-	-
	darunter				
04	Gemeindeanteil an der Einkommensteuer	-	-	-	-
05	Gemeindeanteil an der Umsatzsteuer	-	-	-	-
06	Gewerbesteuer (netto)	-	-	-	-
07	Grundsteuer A und B	-	-	-	-
08	Schlüsselzuweisungen vom Land	-	-	-	-
09	Bedarfs- und sonst. allgem. Zuweis. v. Land	-	-	-	-
10	Erstattungen und laufende Zuweis. v. Land	0,00	0,00	-	-
11	Erstattungen und laufende Zuweis. v. Bund	-	-	-	-
12	Gebühren, zweckgebundene Abgaben	0,00	-	-	-
13	sonstige Einnahmen	0,02	0,01	-	-
14	abzüglich: Zahlungen von gleicher Ebene	-	-	-	-
15	Einnahmen der Kapitalrechnung	2,37	0,08	0,44	-
	davon				
16	Zuweisungen für Investitionen vom Land	2,31	0,03	0,44	-
17	Kreditaufnahme bei Verwaltungen	-	-	-	-
18	sonstige Einnahmen	0,07	0,05	-	-
19	abzüglich: Zahlungen von gleicher Ebene	0,01	-	-	-
20	Bereinigte Ausgaben	2,02	0,07	0,34	0,00
	davon				
21	Ausgaben der laufenden Rechnung	0,03	0,00	0,00	-
	davon				
22	Personalausgaben	-	-	-	-
23	laufender Sachaufwand	0,03	0,00	0,00	-
24	soziale Leistungen	-	-	-	-
25	Zinsausgaben	-	-	-	-
26	sonstige Ausgaben	0,00	-	-	-
27	abzüglich: Zahlungen von gleicher Ebene	-	-	-	-
28	Ausgaben der Kapitalrechnung	1,99	0,07	0,33	0,00
	davon				
29	Sachinvestitionen	1,82	0,07	0,33	0,00
	darunter				
30	Baumaßnahmen	1,81	0,07	0,33	0,00
31	Kredittilgungen bei Verwaltungen	-	-	-	-
32	sonstige Ausgaben	0,18	-	-	-
33	abzüglich: Zahlungen von gleicher Ebene	0,01	-	-	-
34	Finanzierungssaldo	0,37	0,02	0,10	-0,00

Aufgabenbereich							Lfd. Nr.
173	174	175	176	177	178	179	
Wissenschaft, Forschung, Kulturpflege	Soziale Sicherung	Gesundheit, Sport, Erholung	Bau- und Wohnungs- wesen, Verkehr	Öffentliche Einrichtungen, Wirtschafts- förderung	Wirtschaftliche Unternehmen, allgemeines Grund- und Sondervermögen	Allgemeine Finanzwirtschaft	
0,00	0,00	0,12	1,64	0,00	0,04	0,05	01
-	0,00	-	0,01	0,00	-	-	02
-	-	-	-	-	-	-	03
-	-	-	-	-	-	-	04
-	-	-	-	-	-	-	05
-	-	-	-	-	-	-	06
-	-	-	-	-	-	-	07
-	-	-	-	-	-	-	08
-	-	-	-	-	-	-	09
-	-	-	0,00	-	-	-	10
-	-	-	-	-	-	-	11
-	-	-	0,00	-	-	-	12
-	0,00	-	0,01	0,00	-	-	13
-	-	-	-	-	-	-	14
0,00	0,00	0,12	1,63	-	0,04	0,05	15
0,00	0,00	0,12	1,62	-	0,04	0,05	16
-	-	-	-	-	-	-	17
0,00	0,00	0,00	0,02	-	-	-	18
-	-	-	0,01	-	-	-	19
0,00	0,01	0,00	1,57	0,01	0,01	0,01	20
-	0,00	0,00	0,01	0,00	-	0,01	21
-	-	-	-	-	-	-	22
-	-	0,00	0,01	0,00	-	0,01	23
-	-	-	-	-	-	-	24
-	-	-	-	-	-	-	25
-	0,00	-	-	-	-	0,00	26
-	-	-	-	-	-	-	27
0,00	0,01	0,00	1,56	0,00	0,01	-	28
0,00	0,01	0,00	1,39	0,00	0,01	-	29
0,00	0,01	0,00	1,39	0,00	0,01	-	30
-	-	-	-	-	-	-	31
-	-	0,00	0,18	0,00	0,00	-	32
-	-	-	0,01	-	-	-	33
-	-0,01	0,12	0,07	-0,00	0,03	0,04	34

Noch: 3.3 Einnahmen und Ausgaben der Gemeinden/GV. des Freistaates Sachsen
nach Aufgabenbereichen (in €/Einw.)

Lfd. Nr.	Art der Einnahmen/Ausgaben	Einzelplan 2 Schulen	Darunter		
			20	211	225
			Schul- verwaltung	Grundschulen	Mittelschulen mit Mittel- und Hauptschulzügen
01	Bereinigte Einnahmen	49,16	2,18	15,51	10,50
	davon				
02	Einnahmen der laufenden Rechnung	15,79	1,55	5,06	2,03
	davon				
03	Steuern (netto)	-	-	-	-
	darunter				
04	Gemeindeanteil an der Einkommensteuer	-	-	-	-
05	Gemeindeanteil an der Umsatzsteuer	-	-	-	-
06	Gewerbesteuer (netto)	-	-	-	-
07	Grundsteuer A und B	-	-	-	-
08	Schlüsselzuweisungen vom Land	-	-	-	-
09	Bedarfs- und sonst. allgem. Zuweis. v. Land	-	-	-	-
10	Erstattungen und laufende Zuweis. v. Land	5,71	0,45	2,05	1,17
11	Erstattungen und laufende Zuweis. v. Bund	0,19	0,02	0,05	0,01
12	Gebühren, zweckgebundene Abgaben	1,04	0,01	0,31	0,16
13	sonstige Einnahmen	9,56	1,09	2,73	0,71
14	abzüglich: Zahlungen von gleicher Ebene	0,70	0,02	0,08	0,02
15	Einnahmen der Kapitalrechnung	33,37	0,63	10,46	8,47
	davon				
16	Zuweisungen für Investitionen vom Land	29,91	0,62	10,01	8,34
17	Kreditaufnahme bei Verwaltungen	-	-	-	-
18	sonstige Einnahmen	4,25	0,01	0,54	0,14
19	abzüglich: Zahlungen von gleicher Ebene	0,78	0,00	0,09	0,01
20	Bereinigte Ausgaben	176,99	9,10	48,76	33,74
	davon				
21	Ausgaben der laufenden Rechnung	107,01	7,60	25,77	16,89
	davon				
22	Personalausgaben	27,61	5,71	6,85	4,16
23	laufender Sachaufwand	77,24	1,18	18,57	12,51
24	soziale Leistungen	-	-	-	-
25	Zinsausgaben	-	-	-	-
26	sonstige Ausgaben	2,86	0,74	0,43	0,24
27	abzüglich: Zahlungen von gleicher Ebene	0,70	0,02	0,08	0,02
28	Ausgaben der Kapitalrechnung	69,98	1,50	22,99	16,86
	davon				
29	Sachinvestitionen	69,48	1,36	22,92	16,82
	darunter				
30	Baumaßnahmen	63,31	1,13	21,45	15,63
31	Kredittilgungen bei Verwaltungen	-	-	-	-
32	sonstige Ausgaben	1,28	0,15	0,17	0,05
33	abzüglich: Zahlungen von gleicher Ebene	0,78	0,00	0,09	0,01
34	Finanzierungssaldo	-127,83	-6,92	-33,25	-23,24

Aufgabenbereich								Lfd. Nr.
231	24	davon		27	29	darunter		
Gymnasien	Berufsbildende Schulen	241	248	Allgemein- bildende Förderschulen	übrige schulische Aufgaben	290		
		Berufsschulen, Fach- und Berufs- fachschulen	Berufsbildende Schulen für Behinderte			Schüler- beförderung		
8,33	5,08	5,05	0,03	3,85	3,65	2,24	01	
1,29	0,99	0,96	0,03	1,37	3,48	2,24	02	
-	-	-	-	-	-	-	03	
-	-	-	-	-	-	-	04	
-	-	-	-	-	-	-	05	
-	-	-	-	-	-	-	06	
-	-	-	-	-	-	-	07	
-	-	-	-	-	-	-	08	
-	-	-	-	-	-	-	09	
0,64	0,32	0,30	0,02	0,58	0,49	0,00	10	
0,01	0,01	0,01	-	0,07	0,02	-	11	
0,13	0,17	0,17	0,00	0,15	0,11	0,00	12	
0,62	0,88	0,85	0,03	0,62	2,90	2,24	13	
0,11	0,39	0,37	0,02	0,05	0,03	0,01	14	
7,05	4,09	4,09	-	2,48	0,17	-	15	
6,86	1,60	1,60	-	2,30	0,15	-	16	
-	-	-	-	-	-	-	17	
0,63	2,57	2,57	-	0,31	0,04	-	18	
0,44	0,08	0,08	-	0,13	0,02	-	19	
32,04	16,95	16,63	0,32	14,40	21,47	15,05	20	
13,50	13,50	13,18	0,31	9,54	19,82	15,05	21	
2,95	3,73	3,61	0,12	2,90	1,21	0,17	22	
10,52	9,73	9,53	0,19	6,40	18,06	14,88	23	
-	-	-	-	-	-	-	24	
-	-	-	-	-	-	-	25	
0,14	0,43	0,41	0,02	0,29	0,57	0,01	26	
0,11	0,39	0,37	0,02	0,05	0,03	0,01	27	
18,55	3,45	3,45	0,00	4,86	1,65	-	28	
18,86	3,39	3,39	0,00	4,94	1,08	-	29	
17,97	2,36	2,36	-	4,24	0,47	-	30	
-	-	-	-	-	-	-	31	
0,13	0,14	0,14	-	0,05	0,59	-	32	
0,44	0,08	0,08	-	0,13	0,02	-	33	
-23,71	-11,87	-11,58	-0,29	-10,54	-17,82	-12,81	34	

Noch: 3.3 Einnahmen und Ausgaben der Gemeinden/GV. des Freistaates Sachsen
nach Aufgabenbereichen (in €/Einw.)

Lfd. Nr.	Art der Einnahmen/Ausgaben	Einzelplan 3 Wissenschaft, Forschung, Kulturpflege	Darunter		
			30 Verwaltung kultureller Angelegenheiten	31 Wissenschaft und Forschung	321 Museen, Sammlungen, Ausstellungen, Kunstgalerien
01	Bereinigte Einnahmen	27,09	9,49	0,13	4,59
	davon				
02	Einnahmen der laufenden Rechnung	23,60	9,19	0,12	3,45
	davon				
03	Steuern (netto)	-	-	-	-
	darunter				
04	Gemeindeanteil an der Einkommensteuer	-	-	-	-
05	Gemeindeanteil an der Umsatzsteuer	-	-	-	-
06	Gewerbesteuer (netto)	-	-	-	-
07	Grundsteuer A und B	-	-	-	-
08	Schlüsselzuweisungen vom Land	-	-	-	-
09	Bedarfs- und sonst. allgem. Zuweis. v. Land	-	-	-	-
10	Erstattungen und laufende Zuweis. v. Land	12,28	7,81	0,01	0,72
11	Erstattungen und laufende Zuweis. v. Bund	0,29	0,02	-	0,07
12	Gebühren, zweckgebundene Abgaben	4,40	0,16	0,05	0,73
13	sonstige Einnahmen	7,43	1,32	0,07	2,12
14	abzüglich: Zahlungen von gleicher Ebene	0,80	0,12	0,00	0,19
15	Einnahmen der Kapitalrechnung	3,49	0,30	0,01	1,15
	davon				
16	Zuweisungen für Investitionen vom Land	2,50	0,15	0,01	0,64
17	Kreditaufnahme bei Verwaltungen	-	-	-	-
18	sonstige Einnahmen	1,37	0,35	0,01	0,51
19	abzüglich: Zahlungen von gleicher Ebene	0,39	0,20	0,00	0,00
20	Bereinigte Ausgaben	108,38	25,15	1,43	13,81
	davon				
21	Ausgaben der laufenden Rechnung	96,33	23,10	1,33	11,10
	davon				
22	Personalausgaben	28,51	2,34	0,66	5,82
23	laufender Sachaufwand	15,97	3,61	0,16	4,29
24	soziale Leistungen	-	-	-	-
25	Zinsausgaben	-	-	-	-
26	sonstige Ausgaben	52,66	17,27	0,52	1,18
27	abzüglich: Zahlungen von gleicher Ebene	0,80	0,12	0,00	0,19
28	Ausgaben der Kapitalrechnung	12,04	2,06	0,10	2,71
	davon				
29	Sachinvestitionen	8,06	1,29	0,03	2,43
	darunter				
30	Baumaßnahmen	6,32	1,25	-	1,41
31	Kreditteilungen bei Verwaltungen	-	-	-	-
32	sonstige Ausgaben	4,37	0,97	0,07	0,28
33	abzüglich: Zahlungen von gleicher Ebene	0,39	0,20	0,00	0,00
34	Finanzierungssaldo	-81,29	-15,67	-1,30	-9,22

Aufgabenbereich								Lfd. Nr.
331	342	35	darunter		360	37		
Theater	Sonstige Kulturpflege	Volksbildung, kulturelle Bildung	350	352	Naturschutz und Landschafts- pflege	kirchliche Angelegenheiten, weltanschauliche Gemeinschaften		
			Volks- hochschulen	nichtwissen- schaftliche Bibliotheken				
2,59	0,46	3,15	0,93	1,74	0,69	0,35	01	
2,54	0,46	2,97	0,89	1,70	0,37	0,00	02	
-	-	-	-	-	-	-	03	
-	-	-	-	-	-	-	04	
-	-	-	-	-	-	-	05	
-	-	-	-	-	-	-	06	
-	-	-	-	-	-	-	07	
-	-	-	-	-	-	-	08	
-	-	-	-	-	-	-	09	
1,80	0,30	0,99	0,27	0,66	0,10	0,00	10	
0,00	-	0,11	0,07	0,03	0,05	0,00	11	
0,58	0,04	0,94	0,50	0,33	0,05	-	12	
0,17	0,12	1,27	0,16	0,90	0,17	0,00	13	
0,01	0,00	0,34	0,11	0,22	0,00	-	14	
0,05	-	0,18	0,04	0,05	0,32	0,35	15	
0,02	-	0,16	0,04	0,04	0,17	0,31	16	
-	-	-	-	-	-	-	17	
0,03	-	0,02	0,00	0,00	0,19	0,04	18	
-	-	-	-	-	0,04	-	19	
32,25	1,08	13,33	2,11	9,98	2,14	0,64	20	
31,51	1,05	12,69	2,03	9,70	1,35	0,07	21	
4,42	0,05	7,71	0,82	6,38	0,68	0,00	22	
0,92	0,20	2,70	0,25	2,10	0,46	0,00	23	
-	-	-	-	-	-	-	24	
-	-	-	-	-	-	-	25	
26,18	0,81	2,62	1,06	1,44	0,22	0,06	26	
0,01	0,00	0,34	0,11	0,22	0,00	-	27	
0,74	0,02	0,64	0,08	0,28	0,79	0,58	28	
0,62	0,02	0,59	0,08	0,28	0,82	0,00	29	
0,59	0,01	0,36	0,07	0,08	0,75	0,00	30	
-	-	-	-	-	-	-	31	
0,12	0,00	0,04	0,00	0,00	0,02	0,57	32	
-	-	-	-	-	0,04	-	33	
-29,66	-0,62	-10,18	-1,19	-8,24	-1,46	-0,29	34	

Noch: 3.3 Einnahmen und Ausgaben der Gemeinden/GV. des Freistaates Sachsen
nach Aufgabenbereichen (in €/Einw.)

Lfd. Nr.	Art der Einnahmen/Ausgaben	Einzelplan 4 Soziale Sicherheit	Darunter		
			40	41	420
			Verwaltung der sozialen Angelegen- heiten	Sozialhilfe nach dem Sozialgesetzbuch Zwölftes Buch (SGB XII)	Leistungen nach Asylbe- werberleis- tungsgesetz
01	Bereinigte Einnahmen	369,75	29,32	21,72	4,62
	davon				
02	Einnahmen der laufenden Rechnung	348,79	29,30	21,72	4,62
	davon				
03	Steuern (netto)	-	-	-	-
	darunter				
04	Gemeindeanteil an der Einkommensteuer	-	-	-	-
05	Gemeindeanteil an der Umsatzsteuer	-	-	-	-
06	Gewerbesteuer (netto)	-	-	-	-
07	Grundsteuer A und B	-	-	-	-
08	Schlüsselzuweisungen vom Land	-	-	-	-
09	Bedarfs- und sonst. allgem. Zuweis. v. Land	-	-	-	-
10	Erstattungen und laufende Zuweis. v. Land	150,46	3,20	0,06	4,39
11	Erstattungen und laufende Zuweis. v. Bund	116,54	12,09	-	-
12	Gebühren, zweckgebundene Abgaben	19,90	0,08	-	-
13	sonstige Einnahmen	79,37	15,50	21,93	0,23
14	abzüglich: Zahlungen von gleicher Ebene	17,49	1,56	0,27	-
15	Einnahmen der Kapitalrechnung	20,96	0,02	-	-
	davon				
16	Zuweisungen für Investitionen vom Land	18,00	0,01	-	-
17	Kreditaufnahme bei Verwaltungen	-	-	-	-
18	sonstige Einnahmen	4,51	0,01	-	-
19	abzüglich: Zahlungen von gleicher Ebene	1,55	-	-	-
20	Bereinigte Ausgaben	1 015,66	85,68	138,80	6,23
	davon				
21	Ausgaben der laufenden Rechnung	975,66	85,40	138,80	6,23
	davon				
22	Personalausgaben	157,41	68,15	0,09	-
23	laufender Sachaufwand	27,43	8,50	0,12	0,12
24	soziale Leistungen	562,08	1,16	138,55	6,03
25	Zinsausgaben	-	-	-	-
26	sonstige Ausgaben	246,22	9,15	0,31	0,08
27	abzüglich: Zahlungen von gleicher Ebene	17,49	1,56	0,27	-
28	Ausgaben der Kapitalrechnung	40,00	0,28	-	-
	davon				
29	Sachinvestitionen	22,20	0,16	-	-
	darunter				
30	Baumaßnahmen	20,47	0,04	-	-
31	Kredittilgungen bei Verwaltungen	-	-	-	-
32	sonstige Ausgaben	19,35	0,13	-	-
33	abzüglich: Zahlungen von gleicher Ebene	1,55	-	-	-
34	Finanzierungssaldo	-645,91	-56,36	-117,08	-1,61

Aufgabenbereich							Lfd. Nr.
43	45	46	darunter	47	48	49	
Soziale Einrichtungen und Dienste	Kinder- und Jugendhilfe nach dem SGB VIII	Einrichtungen der Jugendhilfe (eigene Einrichtungen)	464	Förderung von anderen Trägern der Wohlfahrts- pflege und Jugendhilfe	weitere soziale Leistungen	sonstige soziale Angelegenheiten	
			Tages- einrichtungen für Kinder				
2,60	6,43	82,92	80,31	38,89	181,20	1,85	01
1,42	5,71	72,15	69,88	30,63	181,20	1,85	02
-	-	-	-	-	-	-	03
-	-	-	-	-	-	-	04
-	-	-	-	-	-	-	05
-	-	-	-	-	-	-	06
-	-	-	-	-	-	-	07
-	-	-	-	-	-	-	08
-	-	-	-	-	-	-	09
0,49	1,46	46,71	46,13	29,12	64,27	0,74	10
0,02	0,15	0,20	0,16	0,10	103,81	0,00	11
0,66	0,48	18,69	18,29	-	0,00	0,00	12
0,50	6,02	13,70	12,17	5,32	13,15	3,02	13
0,24	2,40	7,15	6,87	3,91	0,03	1,91	14
1,18	0,72	10,78	10,43	8,26	-	-	15
0,08	0,72	10,28	9,95	6,92	-	-	16
-	-	-	-	-	-	-	17
1,10	0,02	1,36	1,33	2,02	-	-	18
-	0,01	0,86	0,84	0,68	-	-	19
3,69	72,68	182,56	173,32	87,02	343,71	94,24	20
2,80	71,81	154,55	146,89	77,06	343,71	94,24	21
0,63	2,38	85,04	80,97	-	0,23	0,13	22
0,66	0,36	16,20	14,58	1,32	0,01	0,05	23
-	66,38	-	-	7,00	342,64	0,11	24
-	-	-	-	-	-	-	25
1,76	5,08	60,47	58,22	72,65	0,86	95,87	26
0,24	2,40	7,15	6,87	3,91	0,03	1,91	27
0,89	0,87	28,00	26,43	9,96	0,00	0,00	28
0,65	0,04	21,35	19,94	-	0,00	-	29
0,65	-	19,78	18,45	-	-	-	30
-	-	-	-	-	-	-	31
0,23	0,84	7,51	7,34	10,64	-	0,00	32
-	0,01	0,86	0,84	0,68	-	-	33
-1,10	-66,25	-99,63	-93,01	-48,13	-162,51	-92,39	34

Noch: 3.3 Einnahmen und Ausgaben der Gemeinden/GV. des Freistaates Sachsen
nach Aufgabenbereichen (in €/Einw.)

Lfd. Nr.	Art der Einnahmen/Ausgaben	Einzelplan 5 Gesundheit, Sport, Erholung	Davon		
			50 Gesundheits- verwaltung	51 Kranken- häuser	54 sonstige Einrichtungen und Maßnahmen der Gesund- heitspflege
01	Bereinigte Einnahmen	38,81	2,68	0,85	19,06
	davon				
02	Einnahmen der laufenden Rechnung	30,32	2,67	0,27	18,93
	davon				
03	Steuern (netto)	-	-	-	-
	darunter				
04	Gemeindeanteil an der Einkommensteuer	-	-	-	-
05	Gemeindeanteil an der Umsatzsteuer	-	-	-	-
06	Gewerbesteuer (netto)	-	-	-	-
07	Grundsteuer A und B	-	-	-	-
08	Schlüsselzuweisungen vom Land	-	-	-	-
09	Bedarfs- und sonst. allgem. Zuweis. v. Land	-	-	-	-
10	Erstattungen und laufende Zuweis. v. Land	2,27	1,24	-	0,79
11	Erstattungen und laufende Zuweis. v. Bund	0,23	0,02	-	0,01
12	Gebühren, zweckgebundene Abgaben	21,66	0,98	-	17,28
13	sonstige Einnahmen	6,53	0,51	0,27	1,05
14	abzüglich: Zahlungen von gleicher Ebene	0,37	0,07	-	0,21
15	Einnahmen der Kapitalrechnung	8,49	0,00	0,57	0,14
	davon				
16	Zuweisungen für Investitionen vom Land	7,51	0,00	0,57	0,04
17	Kreditaufnahme bei Verwaltungen	-	-	-	-
18	sonstige Einnahmen	1,07	0,00	-	0,11
19	abzüglich: Zahlungen von gleicher Ebene	0,09	-	-	0,02
20	Bereinigte Ausgaben	103,94	15,12	0,86	23,47
	davon				
21	Ausgaben der laufenden Rechnung	80,87	15,08	0,23	21,13
	davon				
22	Personalausgaben	27,63	12,40	-	4,09
23	laufender Sachaufwand	36,63	1,37	0,14	15,64
24	soziale Leistungen	-	-	-	-
25	Zinsausgaben	-	-	-	-
26	sonstige Ausgaben	16,99	1,38	0,09	1,61
27	abzüglich: Zahlungen von gleicher Ebene	0,37	0,07	-	0,21
28	Ausgaben der Kapitalrechnung	23,07	0,04	0,63	2,35
	davon				
29	Sachinvestitionen	17,81	0,04	0,49	2,32
	darunter				
30	Baumaßnahmen	14,83	0,00	0,49	0,66
31	Kredittilgungen bei Verwaltungen	-	-	-	-
32	sonstige Ausgaben	5,35	-	0,14	0,04
33	abzüglich: Zahlungen von gleicher Ebene	0,09	-	-	0,02
34	Finanzierungssaldo	-65,13	-12,44	-0,01	-4,41

Aufgabenbereich							Lfd. Nr.
darunter		55	56	57	58	59	
541	544	Förderung des Sports	eigene Sportstätten	Bade- anstalten	Park- und Gartenanlagen	sonstige Erholungs- einrichtungen	
Rettungs- dienst	Drogen- und Suchtberatung						
17,83	0,53	1,11	8,05	3,06	2,20	1,81	01
17,70	0,53	0,63	2,49	2,58	1,40	1,33	02
-	-	-	-	-	-	-	03
-	-	-	-	-	-	-	04
-	-	-	-	-	-	-	05
-	-	-	-	-	-	-	06
-	-	-	-	-	-	-	07
-	-	-	-	-	-	-	08
-	-	-	-	-	-	-	09
-	0,52	0,01	0,03	0,00	0,13	0,07	10
-	0,01	0,00	0,05	0,01	0,11	0,03	11
16,95	-	0,39	1,18	1,24	0,09	0,50	12
0,95	0,01	0,24	1,28	1,34	1,10	0,74	13
0,20	0,01	0,00	0,05	0,01	0,02	0,01	14
0,13	-	0,48	5,56	0,48	0,79	0,47	15
0,04	-	0,39	5,31	0,45	0,31	0,44	16
-	-	-	-	-	-	-	17
0,11	-	0,12	0,27	0,04	0,48	0,04	18
0,02	-	0,03	0,02	0,01	0,00	0,00	19
21,14	1,26	13,85	20,22	10,48	16,32	3,61	20
18,83	1,26	10,20	9,30	8,73	14,03	2,18	21
3,68	0,00	0,90	1,92	2,44	5,03	0,85	22
15,10	0,41	0,92	6,05	3,07	8,54	0,90	23
-	-	-	-	-	-	-	24
-	-	-	-	-	-	-	25
0,24	0,86	8,38	1,38	3,23	0,48	0,44	26
0,20	0,01	0,00	0,05	0,01	0,02	0,01	27
2,31	0,00	3,65	10,92	1,76	2,29	1,43	28
2,32	-	0,29	9,96	1,39	2,00	1,31	29
0,65	-	0,27	9,46	1,31	1,52	1,11	30
-	-	-	-	-	-	-	31
0,02	0,00	3,39	0,98	0,38	0,30	0,12	32
0,02	-	0,03	0,02	0,01	0,00	0,00	33
-3,31	-0,73	-12,73	-12,18	-7,43	-14,12	-1,81	34

Noch: 3.3 Einnahmen und Ausgaben der GemeindenGV. des Freistaates Sachsen
nach Aufgabenbereichen (in €/Einw.)

Lfd. Nr.	Art der Einnahmen/Ausgaben	Einzelplan 6 Bau- und Wohnungs- wesen, Verkehr	Davon		
			60	61	62
			Bau- verwaltung	Städte- planung, Vermessung, Bauordnung	Wohnungs- bauförderung und -fürsorge, Wohnungs- unternehmen
01	Bereinigte Einnahmen	152,37	5,54	56,00	5,39
	davon				
02	Einnahmen der laufenden Rechnung	51,97	4,03	11,71	1,23
	davon				
03	Steuern (netto)	-	-	-	-
	darunter				
04	Gemeindeanteil an der Einkommensteuer	-	-	-	-
05	Gemeindeanteil an der Umsatzsteuer	-	-	-	-
06	Gewerbesteuer (netto)	-	-	-	-
07	Grundsteuer A und B	-	-	-	-
08	Schlüsselzuweisungen vom Land	-	-	-	-
09	Bedarfs- und sonst. allgem. Zuweis. v. Land	-	-	-	-
10	Erstattungen und laufende Zuweis. v. Land	27,70	1,51	2,96	0,00
11	Erstattungen und laufende Zuweis. v. Bund	4,41	0,34	0,05	0,03
12	Gebühren, zweckgebundene Abgaben	14,85	0,93	7,73	0,03
13	sonstige Einnahmen	5,66	1,38	1,11	1,16
14	abzüglich: Zahlungen von gleicher Ebene	0,65	0,14	0,13	-
15	Einnahmen der Kapitalrechnung	100,40	1,51	44,29	4,16
	davon				
16	Zuweisungen für Investitionen vom Land	91,90	0,46	41,70	3,78
17	Kreditaufnahme bei Verwaltungen	-	-	-	-
18	sonstige Einnahmen	9,87	1,06	2,83	0,38
19	abzüglich: Zahlungen von gleicher Ebene	1,37	0,01	0,24	-
20	Bereinigte Ausgaben	302,08	40,88	97,95	9,29
	davon				
21	Ausgaben der laufenden Rechnung	144,52	38,92	38,02	2,74
	davon				
22	Personalausgaben	76,80	31,98	28,87	1,96
23	laufender Sachaufwand	59,63	4,05	5,79	0,64
24	soziale Leistungen	-	-	-	-
25	Zinsausgaben	-	-	-	-
26	sonstige Ausgaben	8,73	3,02	3,48	0,14
27	abzüglich: Zahlungen von gleicher Ebene	0,65	0,14	0,13	-
28	Ausgaben der Kapitalrechnung	157,56	1,96	59,93	6,54
	davon				
29	Sachinvestitionen	146,89	1,92	52,72	4,78
	darunter				
30	Baumaßnahmen	141,74	1,24	51,48	4,27
31	Kreditteilungen bei Verwaltungen	-	-	-	-
32	sonstige Ausgaben	12,04	0,05	7,46	1,77
33	abzüglich: Zahlungen von gleicher Ebene	1,37	0,01	0,24	-
34	Finanzierungssaldo	-149,71	-35,34	-41,95	-3,90

Aufgabenbereich								Lfd. Nr.
63	65	66	darunter	67	68	69		
Gemeinde- straßen	Kreis- straßen	Bundes- und Staatsstraßen	660	Straßen- beleuchtung und -reinigung	Einrichtungen für den ruhenden Verkehr	Wasserläufe, Wasserbau		
			Bundes- straßen					
49,75	19,01	8,27	5,76	2,41	5,00	1,00	01	
15,89	8,83	3,95	2,42	1,92	4,21	0,20	02	
-	-	-	-	-	-	-	03	
-	-	-	-	-	-	-	04	
-	-	-	-	-	-	-	05	
-	-	-	-	-	-	-	06	
-	-	-	-	-	-	-	07	
-	-	-	-	-	-	-	08	
-	-	-	-	-	-	-	09	
14,55	6,54	2,05	0,53	0,07	-	0,02	10	
0,01	2,09	1,89	1,89	0,00	-	0,00	11	
0,83	0,02	0,00	-	1,18	3,99	0,12	12	
0,67	0,36	0,02	0,01	0,69	0,22	0,05	13	
0,17	0,18	0,01	0,01	0,01	0,00	0,00	14	
33,86	10,18	4,32	3,34	0,48	0,79	0,80	15	
30,68	9,58	3,99	3,07	0,37	0,61	0,72	16	
-	-	-	-	-	-	-	17	
3,62	1,16	0,36	0,30	0,14	0,23	0,09	18	
0,45	0,56	0,03	0,03	0,02	0,04	0,01	19	
85,94	31,72	9,29	5,67	21,35	2,16	3,51	20	
23,92	16,54	3,59	1,62	18,93	0,78	1,09	21	
1,52	10,78	0,84	0,34	0,60	0,16	0,09	22	
20,94	5,87	2,66	1,26	18,16	0,59	0,93	23	
-	-	-	-	-	-	-	24	
-	-	-	-	-	-	-	25	
1,64	0,07	0,10	0,03	0,18	0,02	0,07	26	
0,17	0,18	0,01	0,01	0,01	0,00	0,00	27	
62,01	15,18	5,71	4,05	2,42	1,38	2,42	28	
60,46	15,41	5,67	4,06	2,11	1,41	2,41	29	
59,38	14,17	5,51	3,97	2,00	1,37	2,32	30	
-	-	-	-	-	-	-	31	
2,00	0,33	0,07	0,02	0,33	0,01	0,02	32	
0,45	0,56	0,03	0,03	0,02	0,04	0,01	33	
-36,18	-12,71	-1,02	0,10	-18,94	2,84	-2,51	34	

Noch: 3.3 Einnahmen und Ausgaben der Gemeinden/GV. des Freistaates Sachsen
nach Aufgabenbereichen (in €/Einw.)

Lfd. Nr.	Art der Einnahmen/Ausgaben	Einzelplan 7 Öffentliche Einrichtungen, Wirtschafts- förderung	Davon		
			70	72	73
			Abwasser- beseitigung	Abfall- beseitigung	Märkte
01	Bereinigte Einnahmen	74,20	14,69	28,77	2,05
	davon				
02	Einnahmen der laufenden Rechnung	62,95	9,76	28,54	2,05
	davon				
03	Steuern (netto)	-	-	-	-
	darunter				
04	Gemeindeanteil an der Einkommensteuer	-	-	-	-
05	Gemeindeanteil an der Umsatzsteuer	-	-	-	-
06	Gewerbesteuer (netto)	-	-	-	-
07	Grundsteuer A und B	-	-	-	-
08	Schlüsselzuweisungen vom Land	-	-	-	-
09	Bedarfs- und sonst. allgem. Zuweis. v. Land	-	-	-	-
10	Erstattungen und laufende Zuweis. v. Land	10,12	0,06	0,04	0,00
11	Erstattungen und laufende Zuweis. v. Bund	0,59	0,01	0,00	-
12	Gebühren, zweckgebundene Abgaben	41,76	8,76	26,33	1,58
13	sonstige Einnahmen	11,71	1,27	2,25	0,47
14	abzüglich: Zahlungen von gleicher Ebene	1,23	0,34	0,08	0,00
15	Einnahmen der Kapitalrechnung	11,25	4,93	0,22	0,00
	davon				
16	Zuweisungen für Investitionen vom Land	6,42	2,02	0,12	-
17	Kreditaufnahme bei Verwaltungen	-	-	-	-
18	sonstige Einnahmen	5,06	2,95	0,13	0,00
19	abzüglich: Zahlungen von gleicher Ebene	0,22	0,04	0,02	-
20	Bereinigte Ausgaben	150,85	17,42	32,29	2,14
	davon				
21	Ausgaben der laufenden Rechnung	126,53	10,12	30,48	1,90
	davon				
22	Personalausgaben	41,22	0,52	1,55	0,58
23	laufender Sachaufwand	44,24	4,32	24,37	1,31
24	soziale Leistungen	-	-	-	-
25	Zinsausgaben	-	-	-	-
26	sonstige Ausgaben	42,31	5,62	4,63	0,02
27	abzüglich: Zahlungen von gleicher Ebene	1,23	0,34	0,08	0,00
28	Ausgaben der Kapitalrechnung	24,32	7,30	1,81	0,24
	davon				
29	Sachinvestitionen	19,61	5,20	1,35	0,24
	darunter				
30	Baumaßnahmen	14,88	5,12	1,31	0,13
31	Kredittilgungen bei Verwaltungen	-	-	-	-
32	sonstige Ausgaben	4,93	2,14	0,48	-
33	abzüglich: Zahlungen von gleicher Ebene	0,22	0,04	0,02	-
34	Finanzierungssaldo	-76,66	-2,73	-3,52	-0,09

Aufgabenbereich								Lfd. Nr.
74	75	76	77	darunter	78	79		
Schlacht- und Viehhöfe	Bestattungs- wesen	sonstige öffentliche Einrichtungen	Hilfsbetriebe der Verwaltung	771	Förderung der Land- und Forstwirtschaft	Fremdenverkehr, sonstige Förderung von Wirtschaft und Verkehr		
				Bauhof				
0,73	4,06	2,30	2,92	2,63	0,18	18,51	01	
0,73	3,83	1,96	2,61	2,39	0,18	13,29	02	
-	-	-	-	-	-	-	03	
-	-	-	-	-	-	-	04	
-	-	-	-	-	-	-	05	
-	-	-	-	-	-	-	06	
-	-	-	-	-	-	-	07	
-	-	-	-	-	-	-	08	
-	-	-	-	-	-	-	09	
-	0,19	0,01	0,11	0,11	0,00	9,70	10	
-	0,04	0,01	0,37	0,32	0,00	0,16	11	
0,60	3,38	0,38	0,15	0,14	0,00	0,59	12	
0,13	0,24	1,55	2,29	1,89	0,17	3,33	13	
-	0,01	0,00	0,31	0,07	-	0,49	14	
-	0,23	0,34	0,31	0,25	0,00	5,21	15	
-	0,23	0,31	0,05	0,05	0,00	3,69	16	
-	-	-	-	-	-	-	17	
-	0,01	0,04	0,26	0,19	0,00	1,68	18	
-	-	-	0,01	-	-	0,15	19	
0,75	4,29	4,30	42,18	38,76	0,42	47,07	20	
0,75	3,34	2,72	38,26	35,41	0,37	38,60	21	
0,57	1,45	0,46	30,85	28,57	0,28	4,96	22	
0,14	1,68	1,86	7,34	6,59	0,08	3,13	23	
-	-	-	-	-	-	-	24	
-	-	-	-	-	-	-	25	
0,03	0,22	0,40	0,38	0,33	0,01	31,00	26	
-	0,01	0,00	0,31	0,07	-	0,49	27	
0,00	0,95	1,58	3,92	3,35	0,04	8,47	28	
0,00	0,89	1,55	3,93	3,35	0,04	6,42	29	
-	0,82	1,44	0,88	0,87	0,03	5,14	30	
-	-	-	-	-	-	-	31	
-	0,06	0,03	0,00	0,00	0,01	2,20	32	
-	-	-	0,01	-	-	0,15	33	
-0,02	-0,23	-2,00	-39,26	-36,13	-0,24	-28,56	34	

Noch: 3.3 Einnahmen und Ausgaben der Gemeinden/GV. des Freistaates Sachsen
nach Aufgabenbereichen (in €/Einw.)

Lfd. Nr.	Art der Einnahmen/Ausgaben	Einzelplan 8 Wirtschaftliche Unternehmen, allgemeines Grund- und Sonder- vermögen	Darunter		
			81	82 und 83	84
			Versorgungs- unternehmen	Verkehrs- sowie kombinierte Versorgungs- und Verkehrs- unternehmen	Unternehmen der Wirtschafts- förderung
01	Bereinigte Einnahmen	112,06	47,01	6,64	1,19
	davon				
02	Einnahmen der laufenden Rechnung	81,61	45,05	6,57	0,54
	davon				
03	Steuern (netto)	-	-	-	-
	darunter				
04	Gemeindeanteil an der Einkommensteuer	-	-	-	-
05	Gemeindeanteil an der Umsatzsteuer	-	-	-	-
06	Gewerbesteuer (netto)	-	-	-	-
07	Grundsteuer A und B	-	-	-	-
08	Schlüsselzuweisungen vom Land	-	-	-	-
09	Bedarfs- und sonst. allgem. Zuweis. v. Land	-	-	-	-
10	Erstattungen und laufende Zuweis. v. Land	0,26	-	0,10	-
11	Erstattungen und laufende Zuweis. v. Bund	0,03	-	-	-
12	Gebühren, zweckgebundene Abgaben	1,91	1,06	0,04	0,04
13	sonstige Einnahmen	79,78	44,00	6,73	0,50
14	abzüglich: Zahlungen von gleicher Ebene	0,37	0,01	0,29	-
15	Einnahmen der Kapitalrechnung	30,46	1,96	0,07	0,64
	davon				
16	Zuweisungen für Investitionen vom Land	5,84	0,13	0,05	0,06
17	Kreditaufnahme bei Verwaltungen	-	-	-	-
18	sonstige Einnahmen	24,70	1,83	0,02	0,58
19	abzüglich: Zahlungen von gleicher Ebene	0,08	-	-	-
20	Bereinigte Ausgaben	67,28	4,31	1,85	4,93
	davon				
21	Ausgaben der laufenden Rechnung	30,20	2,69	1,38	3,14
	davon				
22	Personalausgaben	1,59	0,09	0,06	0,14
23	laufender Sachaufwand	20,11	1,84	0,15	1,06
24	soziale Leistungen	-	-	-	-
25	Zinsausgaben	-	-	-	-
26	sonstige Ausgaben	8,88	0,76	1,45	1,95
27	abzüglich: Zahlungen von gleicher Ebene	0,37	0,01	0,29	-
28	Ausgaben der Kapitalrechnung	37,08	1,62	0,47	1,79
	davon				
29	Sachinvestitionen	26,00	0,26	0,08	0,29
	darunter				
30	Baumaßnahmen	13,77	0,25	0,06	0,26
31	Kredittilgungen bei Verwaltungen	-	-	-	-
32	sonstige Ausgaben	11,16	1,37	0,38	1,49
33	abzüglich: Zahlungen von gleicher Ebene	0,08	-	-	-
34	Finanzierungssaldo	44,78	42,70	4,80	-3,74

Aufgabenbereich				Einzelplan 9 Allgemeine Finanz- wirtschaft	Darunter Aufgabenbereich		Lfd. Nr.
85	86 und 87	88	89		90	91	
Land- und forstwirt- schaftliche Unternehmen	Kur- und Bade- betriebe, sonstige wirtschaftliche Unternehmen	Allgemeines Grundvermögen	Allgemeines Sonder- vermögen		Steuern, allgemeine Zuweisungen und allgemeine Umlagen	Sonstige allgemeine Finanz- wirtschaft	
1,33	2,60	51,85	0,77	1 385,56	1 357,56	28,01	01
1,29	1,78	25,78	0,25	1 293,77	1 271,55	22,22	02
-	-	-	-	529,14	529,14	-	03
-	-	-	-	147,74	147,74	-	04
-	-	-	-	40,77	40,77	-	05
-	-	-	-	231,16	231,16	-	06
-	-	-	-	105,25	105,25	-	07
-	-	-	-	524,67	524,67	-	08
-	-	-	-	215,82	215,82	-	09
0,07	-	0,08	0,01	-	-	-	10
0,00	-	0,02	-	-	-	-	11
0,00	0,49	0,27	-	-	-	-	12
1,22	1,29	25,48	0,24	258,55	235,62	22,94	13
0,01	-	0,07	-	234,41	233,70	0,71	14
0,04	0,81	26,07	0,52	91,79	86,01	5,78	15
0,03	0,06	5,51	0,00	91,34	86,01	5,33	16
-	-	-	-	0,01	-	0,01	17
0,01	0,75	20,64	0,52	0,64	0,13	0,51	18
-	-	0,08	-	0,19	0,13	0,06	19
1,40	7,97	45,74	0,46	-43,20	-80,05	36,85	20
1,25	1,13	19,73	0,44	-43,81	-80,24	36,43	21
0,45	0,17	0,63	0,00	-	-	-	22
0,73	0,47	15,77	0,08	1,48	0,62	0,86	23
-	-	-	-	-	-	-	24
-	-	-	-	36,02	-	36,02	25
0,08	0,49	3,40	0,36	153,10	152,84	0,26	26
0,01	-	0,07	-	234,41	233,70	0,71	27
0,15	6,84	26,02	0,01	0,61	0,19	0,42	28
0,15	0,17	25,01	0,00	-	-	-	29
0,10	0,14	12,96	0,00	-	-	-	30
-	-	-	-	0,24	-	0,24	31
-	6,66	1,09	0,01	0,56	0,32	0,24	32
-	-	0,08	-	0,19	0,13	0,06	33
-0,07	-5,37	6,10	0,32	1 428,77	1 437,61	-8,84	34

3.3.1 Einnahmen und Ausgaben der Kreisfreien Städte des Freistaates Sachsen nach Aufgabenbereichen (in €/Einw.)

Lfd. Nr.	Art der Einnahmen/Ausgaben	Einzelplan 0 Allgemeine Verwaltung	Darunter		
			00 Gemeinde- organe	01 Rechnungs- prüfung	02 Haupt- verwaltung
01	Bereinigte Einnahmen	38,26	0,30	0,23	7,75
	davon				
02	Einnahmen der laufenden Rechnung	37,42	0,30	0,23	7,70
	davon				
03	Steuern (netto)	-	-	-	-
	darunter				
04	Gemeindeanteil an der Einkommensteuer	-	-	-	-
05	Gemeindeanteil an der Umsatzsteuer	-	-	-	-
06	Gewerbesteuer (netto)	-	-	-	-
07	Grundsteuer A und B	-	-	-	-
08	Schlüsselzuweisungen vom Land	-	-	-	-
09	Bedarfs- und sonst. allgem. Zuweis. v. Land	-	-	-	-
10	Erstattungen und laufende Zuweis. v. Land	2,22	0,05	-	0,83
11	Erstattungen und laufende Zuweis. v. Bund	0,25	0,10	-	0,09
12	Gebühren, zweckgebundene Abgaben	1,62	0,00	-	0,17
13	sonstige Einnahmen	33,52	0,15	0,23	6,79
14	abzüglich: Zahlungen von gleicher Ebene	0,18	0,00	-	0,18
15	Einnahmen der Kapitalrechnung	0,84	0,01	-	0,05
	davon				
16	Zuweisungen für Investitionen vom Land	0,57	-	-	0,03
17	Kreditaufnahme bei Verwaltungen	-	-	-	-
18	sonstige Einnahmen	0,27	0,01	-	0,01
19	abzüglich: Zahlungen von gleicher Ebene	-	-	-	-
20	Bereinigte Ausgaben	180,79	18,88	4,09	58,89
	davon				
21	Ausgaben der laufenden Rechnung	173,25	18,59	4,05	57,93
	davon				
22	Personalausgaben	115,54	12,97	3,81	39,38
23	laufender Sachaufwand	52,42	4,85	0,23	14,98
24	soziale Leistungen	-	-	-	-
25	Zinsausgaben	-	-	-	-
26	sonstige Ausgaben	5,48	0,78	-	3,74
27	abzüglich: Zahlungen von gleicher Ebene	0,18	0,00	-	0,18
28	Ausgaben der Kapitalrechnung	7,54	0,29	0,04	0,95
	davon				
29	Sachinvestitionen	7,47	0,29	0,04	0,88
	darunter				
30	Baumaßnahmen	2,18	0,08	-	0,48
31	Kredittilgungen bei Verwaltungen	-	-	-	-
32	sonstige Ausgaben	0,07	-	-	0,07
33	abzüglich: Zahlungen von gleicher Ebene	-	-	-	-
34	Finanzierungssaldo	-142,53	-18,58	-3,86	-51,14

Aufgabenbereich			Einzelplan 1 Öffentliche Sicherheit und Ordnung	Darunter Aufgabenbereich			Lfd. Nr.
03	05	06		11	13	14	
Finanz- verwaltung	Besondere Dienststellen der allgemeinen Verwaltung	Einrichtungen für die gesamte Verwaltung		Öffentliche Ordnung	Feuer- schutz	Kata- strophen- schutz	
21,17	2,58	6,15	50,87	39,76	5,97	0,01	01
20,95	2,58	5,59	37,55	34,87	2,67	0,01	02
-	-	-	-	-	-	-	03
-	-	-	-	-	-	-	04
-	-	-	-	-	-	-	05
-	-	-	-	-	-	-	06
-	-	-	-	-	-	-	07
-	-	-	-	-	-	-	08
-	-	-	-	-	-	-	09
-	1,34	-	0,28	0,11	0,17	0,00	10
-	-	0,05	0,15	0,13	0,01	-	11
0,17	1,16	0,12	19,58	18,15	1,43	-	12
20,78	0,08	5,41	17,80	16,62	1,17	0,01	13
0,00	-	-	0,25	0,13	0,12	-	14
0,22	-	0,56	13,32	4,89	3,30	-	15
-	-	0,54	13,23	4,86	3,25	-	16
-	-	-	-	-	-	-	17
0,22	-	0,02	0,10	0,05	0,06	-	18
-	-	-	0,01	0,01	-	-	19
52,63	7,07	29,78	146,52	79,52	61,12	1,61	20
49,79	7,04	26,39	123,82	72,24	50,43	1,14	21
32,98	5,13	12,11	101,47	55,67	44,81	0,98	22
16,00	1,92	14,14	21,24	15,35	5,72	0,16	23
-	-	-	-	-	-	-	24
-	-	-	-	-	-	-	25
0,82	-	0,14	1,37	1,35	0,02	0,00	26
0,00	-	-	0,25	0,13	0,12	-	27
2,83	0,03	3,39	22,70	7,28	10,69	0,47	28
2,83	0,03	3,39	22,43	7,03	10,69	0,46	29
0,21	-	1,41	16,89	5,67	6,62	0,35	30
-	-	-	-	-	-	-	31
-	-	-	0,28	0,27	-	0,00	32
-	-	-	0,01	0,01	-	-	33
-31,45	-4,50	-23,63	-95,65	-39,76	-55,15	-1,60	34

Noch: 3.3.1 Einnahmen und Ausgaben der Kreisfreien Städte des Freistaates Sachsen
nach Aufgabenbereichen (in €/Einw.)

Lfd. Nr.	Art der Einnahmen/Ausgaben	Einzelplan 17 Kosten des August- Hochwassers 2002 und Abwicklung der Folgen	Davon		
			170	171	172
			Allgemeine Verwaltung	Öffentliche Sicherheit und Ordnung	Schulen
01	Bereinigte Einnahmen	5,12	0,03	1,46	-
	davon				
02	Einnahmen der laufenden Rechnung	-	-	-	-
	davon				
03	Steuern (netto)	-	-	-	-
	darunter				
04	Gemeindeanteil an der Einkommensteuer	-	-	-	-
05	Gemeindeanteil an der Umsatzsteuer	-	-	-	-
06	Gewerbesteuer (netto)	-	-	-	-
07	Grundsteuer A und B	-	-	-	-
08	Schlüsselzuweisungen vom Land	-	-	-	-
09	Bedarfs- und sonst. allgem. Zuweis. v. Land	-	-	-	-
10	Erstattungen und laufende Zuweis. v. Land	-	-	-	-
11	Erstattungen und laufende Zuweis. v. Bund	-	-	-	-
12	Gebühren, zweckgebundene Abgaben	-	-	-	-
13	sonstige Einnahmen	-	-	-	-
14	abzüglich: Zahlungen von gleicher Ebene	-	-	-	-
15	Einnahmen der Kapitalrechnung	5,12	0,03	1,46	-
	davon				
16	Zuweisungen für Investitionen vom Land	5,12	0,03	1,46	-
17	Kreditaufnahme bei Verwaltungen	-	-	-	-
18	sonstige Einnahmen	-	-	-	-
19	abzüglich: Zahlungen von gleicher Ebene	-	-	-	-
20	Bereinigte Ausgaben	4,27	0,10	1,09	-
	davon				
21	Ausgaben der laufenden Rechnung	0,00	-	-	-
	davon				
22	Personalausgaben	-	-	-	-
23	laufender Sachaufwand	0,00	-	-	-
24	soziale Leistungen	-	-	-	-
25	Zinsausgaben	-	-	-	-
26	sonstige Ausgaben	-	-	-	-
27	abzüglich: Zahlungen von gleicher Ebene	-	-	-	-
28	Ausgaben der Kapitalrechnung	4,26	0,10	1,09	-
	davon				
29	Sachinvestitionen	4,25	0,10	1,09	-
	darunter				
30	Baumaßnahmen	4,25	0,10	1,09	-
31	Kredittilgungen bei Verwaltungen	-	-	-	-
32	sonstige Ausgaben	0,02	-	-	-
33	abzüglich: Zahlungen von gleicher Ebene	-	-	-	-
34	Finanzierungssaldo	0,86	-0,08	0,36	-

Aufgabenbereich							Lfd. Nr.
173	174	175	176	177	178	179	
Wissenschaft, Forschung, Kulturpflege	Soziale Sicherung	Gesundheit, Sport, Erholung	Bau- und Wohnungs- wesen, Verkehr	Öffentliche Einrichtungen, Wirtschafts- förderung	Wirtschaftliche Unternehmen, allgemeines Grund- und Sondervermögen	Allgemeine Finanzwirtschaft	
-	0,01	0,15	3,37	-	0,12	-	01
-	-	-	-	-	-	-	02
-	-	-	-	-	-	-	03
-	-	-	-	-	-	-	04
-	-	-	-	-	-	-	05
-	-	-	-	-	-	-	06
-	-	-	-	-	-	-	07
-	-	-	-	-	-	-	08
-	-	-	-	-	-	-	09
-	-	-	-	-	-	-	10
-	-	-	-	-	-	-	11
-	-	-	-	-	-	-	12
-	-	-	-	-	-	-	13
-	-	-	-	-	-	-	14
-	0,01	0,15	3,37	-	0,12	-	15
-	0,01	0,15	3,37	-	0,12	-	16
-	-	-	-	-	-	-	17
-	-	-	-	-	-	-	18
-	-	-	-	-	-	-	19
-	0,00	-	3,07	-	-	-	20
-	-	-	0,00	-	-	-	21
-	-	-	-	-	-	-	22
-	-	-	0,00	-	-	-	23
-	-	-	-	-	-	-	24
-	-	-	-	-	-	-	25
-	-	-	-	-	-	-	26
-	-	-	-	-	-	-	27
-	0,00	-	3,07	-	-	-	28
-	0,00	-	3,05	-	-	-	29
-	0,00	-	3,05	-	-	-	30
-	-	-	-	-	-	-	31
-	-	-	0,02	-	-	-	32
-	-	-	-	-	-	-	33
-	0,01	0,15	0,30	-	0,12	-	34

Noch: 3.3.1 Einnahmen und Ausgaben der Kreisfreien Städte des Freistaates Sachsen
nach Aufgabenbereichen (in €/Einw.)

Lfd. Nr.	Art der Einnahmen/Ausgaben	Einzelplan 2 Schulen	Darunter		
			20	211	225
			Schul- verwaltung	Grundschulen	Mittelschulen mit Mittel- und Hauptschulzügen
01	Bereinigte Einnahmen	34,40	4,65	10,97	3,52
	davon				
02	Einnahmen der laufenden Rechnung	15,58	3,40	5,59	0,86
	davon				
03	Steuern (netto)	-	-	-	-
	darunter				
04	Gemeindeanteil an der Einkommensteuer	-	-	-	-
05	Gemeindeanteil an der Umsatzsteuer	-	-	-	-
06	Gewerbesteuer (netto)	-	-	-	-
07	Grundsteuer A und B	-	-	-	-
08	Schlüsselzuweisungen vom Land	-	-	-	-
09	Bedarfs- und sonst. allgem. Zuweis. v. Land	-	-	-	-
10	Erstattungen und laufende Zuweis. v. Land	3,73	0,36	0,59	0,40
11	Erstattungen und laufende Zuweis. v. Bund	0,18	0,05	0,00	-
12	Gebühren, zweckgebundene Abgaben	0,91	0,01	0,30	0,19
13	sonstige Einnahmen	10,77	2,98	4,69	0,27
14	abzüglich: Zahlungen von gleicher Ebene	0,01	-	-	-
15	Einnahmen der Kapitalrechnung	18,82	1,25	5,38	2,66
	davon				
16	Zuweisungen für Investitionen vom Land	18,45	1,25	5,38	2,47
17	Kreditaufnahme bei Verwaltungen	-	-	-	-
18	sonstige Einnahmen	0,37	-	0,00	0,20
19	abzüglich: Zahlungen von gleicher Ebene	-	-	-	-
20	Bereinigte Ausgaben	170,03	12,15	43,62	24,87
	davon				
21	Ausgaben der laufenden Rechnung	100,67	9,42	24,43	15,05
	davon				
22	Personalausgaben	31,74	8,34	6,06	3,71
23	laufender Sachaufwand	66,84	0,98	18,07	11,26
24	soziale Leistungen	-	-	-	-
25	Zinsausgaben	-	-	-	-
26	sonstige Ausgaben	2,09	0,11	0,30	0,07
27	abzüglich: Zahlungen von gleicher Ebene	0,01	-	-	-
28	Ausgaben der Kapitalrechnung	69,36	2,72	19,19	9,83
	davon				
29	Sachinvestitionen	68,02	2,66	19,18	9,83
	darunter				
30	Baumaßnahmen	62,75	2,60	18,05	9,01
31	Kredittilgungen bei Verwaltungen	-	-	-	-
32	sonstige Ausgaben	1,34	0,06	0,01	-
33	abzüglich: Zahlungen von gleicher Ebene	-	-	-	-
34	Finanzierungssaldo	-135,63	-7,50	-32,65	-21,35

Aufgabenbereich								Lfd. Nr.
231	24	davon		27	29	darunter		
Gymnasien	Berufsbildende Schulen	241	248	Allgemein- bildende Förderschulen	übrige schulische Aufgaben	290	Schüler- beförderung	
		Berufsschulen, Fach- und Berufs- fachschulen	Berufsbildende Schulen für Behinderte					
8,56	1,52	1,47	0,04	2,79	2,31	0,38	01	
1,01	0,80	0,76	0,04	1,72	2,15	0,38	02	
-	-	-	-	-	-	-	03	
-	-	-	-	-	-	-	04	
-	-	-	-	-	-	-	05	
-	-	-	-	-	-	-	06	
-	-	-	-	-	-	-	07	
-	-	-	-	-	-	-	08	
-	-	-	-	-	-	-	09	
0,36	0,28	0,23	0,04	0,61	1,12	-	10	
-	-	-	-	0,08	0,05	-	11	
0,10	0,12	0,12	0,00	0,19	0,00	0,00	12	
0,55	0,41	0,40	0,00	0,85	0,98	0,37	13	
-	-	-	-	0,01	-	-	14	
7,56	0,72	0,72	-	1,06	0,16	-	15	
7,48	0,68	0,68	-	1,06	0,14	-	16	
-	-	-	-	-	-	-	17	
0,08	0,04	0,04	-	0,01	0,03	-	18	
-	-	-	-	-	-	-	19	
42,49	16,70	16,03	0,68	14,49	14,50	6,19	20	
13,87	14,19	13,52	0,66	10,89	11,65	6,19	21	
3,80	4,63	4,35	0,29	4,06	0,86	-	22	
9,98	9,51	9,14	0,37	6,58	9,63	6,17	23	
-	-	-	-	-	-	-	24	
-	-	-	-	-	-	-	25	
0,10	0,04	0,04	0,00	0,25	1,17	0,02	26	
-	-	-	-	0,01	-	-	27	
28,61	2,51	2,50	0,01	3,60	2,84	-	28	
28,61	2,19	2,18	0,01	3,60	1,91	-	29	
28,21	1,39	1,39	-	3,28	0,21	-	30	
-	-	-	-	-	-	-	31	
0,00	0,32	0,32	-	0,00	0,93	-	32	
-	-	-	-	-	-	-	33	
-33,92	-15,19	-14,55	-0,63	-11,70	-12,18	-5,81	34	

Noch: 3.3.1 Einnahmen und Ausgaben der Kreisfreien Städte des Freistaates Sachsen
nach Aufgabenbereichen (in €/Einw.)

Lfd. Nr.	Art der Einnahmen/Ausgaben	Einzelplan 3 Wissenschaft, Forschung, Kulturpflege	Darunter		
			30 Verwaltung kultureller Angelegenheiten	31 Wissenschaft und Forschung	321 Museen, Sammlungen, Ausstellungen, Kunstgalerien
01	Bereinigte Einnahmen	55,46	28,29	0,06	6,60
	davon				
02	Einnahmen der laufenden Rechnung	51,39	27,91	0,06	3,94
	davon				
03	Steuern (netto)	-	-	-	-
	darunter				
04	Gemeindeanteil an der Einkommensteuer	-	-	-	-
05	Gemeindeanteil an der Umsatzsteuer	-	-	-	-
06	Gewerbesteuer (netto)	-	-	-	-
07	Grundsteuer A und B	-	-	-	-
08	Schlüsselzuweisungen vom Land	-	-	-	-
09	Bedarfs- und sonst. allgem. Zuweis. v. Land	-	-	-	-
10	Erstattungen und laufende Zuweis. v. Land	36,77	25,47	-	1,39
11	Erstattungen und laufende Zuweis. v. Bund	0,27	-	-	0,02
12	Gebühren, zweckgebundene Abgaben	8,24	0,23	0,05	0,95
13	sonstige Einnahmen	6,11	2,20	0,01	1,58
14	abzüglich: Zahlungen von gleicher Ebene	-	-	-	-
15	Einnahmen der Kapitalrechnung	4,07	0,38	-	2,66
	davon				
16	Zuweisungen für Investitionen vom Land	2,00	0,18	-	1,37
17	Kreditaufnahme bei Verwaltungen	-	-	-	-
18	sonstige Einnahmen	2,07	0,20	-	1,29
19	abzüglich: Zahlungen von gleicher Ebene	-	-	-	-
20	Bereinigte Ausgaben	214,08	31,20	2,81	25,22
	davon				
21	Ausgaben der laufenden Rechnung	193,28	26,99	2,74	19,30
	davon				
22	Personalausgaben	55,52	3,55	0,91	8,54
23	laufender Sachaufwand	25,30	5,56	0,19	8,49
24	soziale Leistungen	-	-	-	-
25	Zinsausgaben	-	-	-	-
26	sonstige Ausgaben	112,46	17,88	1,64	2,27
27	abzüglich: Zahlungen von gleicher Ebene	-	-	-	-
28	Ausgaben der Kapitalrechnung	20,80	4,21	0,07	5,92
	davon				
29	Sachinvestitionen	10,73	1,88	0,03	5,02
	darunter				
30	Baumaßnahmen	7,02	1,79	-	2,35
31	Kredittilgungen bei Verwaltungen	-	-	-	-
32	sonstige Ausgaben	10,08	2,33	0,04	0,89
33	abzüglich: Zahlungen von gleicher Ebene	-	-	-	-
34	Finanzierungssaldo	-158,63	-2,91	-2,75	-18,61

Aufgabenbereich								Lfd. Nr.
331	342	35	darunter		360	37		
Theater	Sonstige Kulturpflege	Volksbildung, kulturelle Bildung	350	352	Naturschutz und Landschafts- pflege	kirchliche Angelegenheiten, weltanschauliche Gemeinschaften		
			Volks- hochschulen	nichtwissen- schaftliche Bibliotheken				
7,76	1,11	4,91	2,26	2,34	0,48	0,56	01	
7,67	1,11	4,88	2,24	2,33	0,12	-	02	
-	-	-	-	-	-	-	03	
-	-	-	-	-	-	-	04	
-	-	-	-	-	-	-	05	
-	-	-	-	-	-	-	06	
-	-	-	-	-	-	-	07	
-	-	-	-	-	-	-	08	
-	-	-	-	-	-	-	09	
5,86	0,99	1,76	0,65	1,08	-	-	10	
0,00	-	0,24	0,23	-	-	-	11	
1,58	0,03	2,03	1,29	0,59	0,11	-	12	
0,23	0,09	0,85	0,08	0,66	0,01	-	13	
-	-	-	-	-	-	-	14	
0,08	-	0,03	0,02	0,01	0,36	0,56	15	
-	-	0,02	0,02	-	-	0,42	16	
-	-	-	-	-	-	-	17	
0,08	-	0,01	-	0,01	0,36	0,13	18	
-	-	-	-	-	-	-	19	
95,08	2,07	22,23	3,80	17,45	1,93	0,88	20	
92,72	2,07	21,82	3,69	17,16	1,30	-	21	
14,07	0,08	12,77	1,90	10,08	0,86	-	22	
2,36	0,19	3,87	0,63	3,05	0,43	-	23	
-	-	-	-	-	-	-	24	
-	-	-	-	-	-	-	25	
76,29	1,80	5,18	1,15	4,03	0,00	-	26	
-	-	-	-	-	-	-	27	
2,36	0,00	0,41	0,12	0,29	0,62	0,88	28	
1,97	0,00	0,41	0,12	0,29	0,62	-	29	
1,87	-	0,22	0,10	0,12	0,47	-	30	
-	-	-	-	-	-	-	31	
0,39	-	-	-	-	-	0,88	32	
-	-	-	-	-	-	-	33	
-87,32	-0,96	-17,33	-1,54	-15,11	-1,45	-0,32	34	

Noch: 3.3.1 Einnahmen und Ausgaben der Kreisfreien Städte des Freistaates Sachsen
nach Aufgabenbereichen (in €/Einw.)

Lfd. Nr.	Art der Einnahmen/Ausgaben	Einzelplan 4 Soziale Sicherheit	Darunter		
			40	41	420
			Verwaltung der sozialen Angelegen- heiten	Sozialhilfe nach dem Sozialgesetzbuch Zwölftes Buch (SGB XII)	Leistungen nach Asylbe- werberleis- tungsgesetz
01	Bereinigte Einnahmen	243,37	30,11	3,66	3,54
	davon				
02	Einnahmen der laufenden Rechnung	234,37	30,10	3,66	3,54
	davon				
03	Steuern (netto)	-	-	-	-
	darunter				
04	Gemeindeanteil an der Einkommensteuer	-	-	-	-
05	Gemeindeanteil an der Umsatzsteuer	-	-	-	-
06	Gewerbesteuer (netto)	-	-	-	-
07	Grundsteuer A und B	-	-	-	-
08	Schlüsselzuweisungen vom Land	-	-	-	-
09	Bedarfs- und sonst. allgem. Zuweis. v. Land	-	-	-	-
10	Erstattungen und laufende Zuweis. v. Land	142,58	0,20	0,07	3,36
11	Erstattungen und laufende Zuweis. v. Bund	12,56	12,26	-	-
12	Gebühren, zweckgebundene Abgaben	16,63	0,01	-	-
13	sonstige Einnahmen	66,26	17,64	3,65	0,17
14	abzüglich: Zahlungen von gleicher Ebene	3,66	-	0,06	-
15	Einnahmen der Kapitalrechnung	8,99	0,01	-	-
	davon				
16	Zuweisungen für Investitionen vom Land	6,69	0,01	-	-
17	Kreditaufnahme bei Verwaltungen	-	-	-	-
18	sonstige Einnahmen	2,30	0,00	-	-
19	abzüglich: Zahlungen von gleicher Ebene	-	-	-	-
20	Bereinigte Ausgaben	977,90	85,24	53,71	6,14
	davon				
21	Ausgaben der laufenden Rechnung	938,96	84,90	53,71	6,14
	davon				
22	Personalausgaben	139,18	66,31	-	-
23	laufender Sachaufwand	31,87	14,75	0,02	-
24	soziale Leistungen	467,09	-	53,74	6,14
25	Zinsausgaben	-	-	-	-
26	sonstige Ausgaben	304,48	3,84	0,01	-
27	abzüglich: Zahlungen von gleicher Ebene	3,66	-	0,06	-
28	Ausgaben der Kapitalrechnung	38,94	0,34	-	-
	davon				
29	Sachinvestitionen	7,66	0,33	-	-
	darunter				
30	Baumaßnahmen	6,66	0,08	-	-
31	Kreditteilungen bei Verwaltungen	-	-	-	-
32	sonstige Ausgaben	31,28	0,01	-	-
33	abzüglich: Zahlungen von gleicher Ebene	-	-	-	-
34	Finanzierungssaldo	-734,53	-55,12	-50,05	-2,60

Aufgabenbereich							Lfd. Nr.
43	45	46	darunter	47	48	49	
Soziale Einrichtungen und Dienste	Kinder- und Jugendhilfe nach dem SGB VIII	Einrichtungen der Jugendhilfe (eigene Einrichtungen)	464	Förderung von anderen Trägern der Wohlfahrts- pflege und Jugendhilfe	weitere soziale Leistungen	sonstige soziale Angelegenheiten	
			Tages- einrichtungen für Kinder				
3,31	7,81	48,60	45,34	42,14	104,17	-	01
3,07	7,79	45,06	42,05	36,97	104,17	-	02
-	-	-	-	-	-	-	03
-	-	-	-	-	-	-	04
-	-	-	-	-	-	-	05
-	-	-	-	-	-	-	06
-	-	-	-	-	-	-	07
-	-	-	-	-	-	-	08
-	-	-	-	-	-	-	09
1,44	1,11	22,62	22,62	35,09	78,68	-	10
0,02	0,26	0,00	0,00	-	-	-	11
1,57	1,21	13,84	12,99	-	-	-	12
0,62	7,32	9,43	6,93	1,93	25,50	-	13
0,58	2,12	0,83	0,49	0,06	0,01	-	14
0,24	0,02	3,54	3,29	5,18	-	-	15
0,24	-	3,07	2,82	3,37	-	-	16
-	-	-	-	-	-	-	17
0,00	0,02	0,46	0,46	1,81	-	-	18
-	-	-	-	-	-	-	19
6,29	99,33	197,66	180,77	117,93	309,74	101,86	20
5,75	99,23	168,14	153,57	109,49	309,74	101,86	21
1,13	6,75	64,99	55,84	-	-	-	22
0,59	0,64	13,68	12,02	2,18	0,00	-	23
-	89,96	-	-	7,94	309,02	0,29	24
-	-	-	-	-	-	-	25
4,61	3,99	90,30	86,20	99,43	0,73	101,57	26
0,58	2,12	0,83	0,49	0,06	0,01	-	27
0,54	0,10	29,52	27,21	8,44	-	-	28
0,33	0,10	6,90	5,07	-	-	-	29
0,31	-	6,27	4,48	-	-	-	30
-	-	-	-	-	-	-	31
0,21	0,00	22,62	22,14	8,44	-	-	32
-	-	-	-	-	-	-	33
-2,98	-91,52	-149,06	-135,44	-75,79	-205,57	-101,86	34

Noch: 3.3.1 Einnahmen und Ausgaben der Kreisfreien Städte des Freistaates Sachsen
nach Aufgabenbereichen (in €/Einw.)

Lfd. Nr.	Art der Einnahmen/Ausgaben	Einzelplan 5 Gesundheit, Sport, Erholung	Davon		
			50 Gesundheits- verwaltung	51 Kranken- häuser	54 sonstige Einrichtungen und Maßnahmen der Gesund- heitspflege
01	Bereinigte Einnahmen	34,23	3,61	0,21	21,46
	davon				
02	Einnahmen der laufenden Rechnung	32,73	3,61	0,21	21,41
	davon				
03	Steuern (netto)	-	-	-	-
	darunter				
04	Gemeindeanteil an der Einkommensteuer	-	-	-	-
05	Gemeindeanteil an der Umsatzsteuer	-	-	-	-
06	Gewerbesteuer (netto)	-	-	-	-
07	Grundsteuer A und B	-	-	-	-
08	Schlüsselzuweisungen vom Land	-	-	-	-
09	Bedarfs- und sonst. allgem. Zuweis. v. Land	-	-	-	-
10	Erstattungen und laufende Zuweis. v. Land	2,11	1,56	-	0,50
11	Erstattungen und laufende Zuweis. v. Bund	0,24	0,07	-	0,03
12	Gebühren, zweckgebundene Abgaben	23,09	0,96	-	19,39
13	sonstige Einnahmen	7,32	1,04	0,21	1,50
14	abzüglich: Zahlungen von gleicher Ebene	0,02	0,02	-	-
15	Einnahmen der Kapitalrechnung	1,50	0,01	-	0,04
	davon				
16	Zuweisungen für Investitionen vom Land	0,50	0,00	-	-
17	Kreditaufnahme bei Verwaltungen	-	-	-	-
18	sonstige Einnahmen	1,00	0,00	-	0,04
19	abzüglich: Zahlungen von gleicher Ebene	0,00	-	-	-
20	Bereinigte Ausgaben	130,63	20,94	0,54	26,86
	davon				
21	Ausgaben der laufenden Rechnung	109,68	20,83	0,39	22,60
	davon				
22	Personalausgaben	42,05	16,26	-	7,18
23	laufender Sachaufwand	39,53	2,00	0,39	14,90
24	soziale Leistungen	-	-	-	-
25	Zinsausgaben	-	-	-	-
26	sonstige Ausgaben	28,12	2,59	-	0,53
27	abzüglich: Zahlungen von gleicher Ebene	0,02	0,02	-	-
28	Ausgaben der Kapitalrechnung	20,95	0,11	0,15	4,26
	davon				
29	Sachinvestitionen	10,90	0,11	-	4,25
	darunter				
30	Baumaßnahmen	7,65	-	-	1,81
31	Kreditteilungen bei Verwaltungen	-	-	-	-
32	sonstige Ausgaben	10,05	-	0,15	0,01
33	abzüglich: Zahlungen von gleicher Ebene	0,00	-	-	-
34	Finanzierungssaldo	-96,40	-17,33	-0,33	-5,41

Aufgabenbereich								Lfd. Nr.
darunter		55	56	57	58	59		
541	544	Förderung des Sports	eigene Sportstätten	Bade- anstalten	Park- und Gartenanlagen	sonstige Erholungs- einrichtungen		
Rettungs- dienst	Drogen- und Suchtberatung							
20,93	0,53	1,94	1,07	1,28	3,23	1,43	01	
20,89	0,53	1,42	1,04	1,25	2,40	1,39	02	
-	-	-	-	-	-	-	03	
-	-	-	-	-	-	-	04	
-	-	-	-	-	-	-	05	
-	-	-	-	-	-	-	06	
-	-	-	-	-	-	-	07	
-	-	-	-	-	-	-	08	
-	-	-	-	-	-	-	09	
-	0,50	0,00	-	-	0,04	-	10	
-	0,03	-	0,10	-	0,04	-	11	
19,39	-	1,06	0,12	0,89	0,22	0,46	12	
1,50	-	0,36	0,83	0,36	2,11	0,93	13	
-	-	-	-	-	-	-	14	
0,04	-	0,52	0,03	0,03	0,83	0,04	15	
-	-	0,35	0,02	0,03	0,10	-	16	
-	-	-	-	-	-	-	17	
0,04	-	0,17	0,01	-	0,73	0,04	18	
-	-	-	-	-	0,00	-	19	
24,99	1,87	32,70	10,05	8,98	28,08	2,47	20	
20,74	1,86	23,93	7,10	7,82	24,74	2,26	21	
7,18	-	2,00	2,04	2,41	10,90	1,26	22	
13,56	1,34	2,26	4,07	1,80	13,41	0,70	23	
-	-	-	-	-	-	-	24	
-	-	-	-	-	-	-	25	
-	0,53	19,68	0,99	3,62	0,43	0,29	26	
-	-	-	-	-	-	-	27	
4,25	0,01	8,77	2,95	1,16	3,34	0,21	28	
4,25	-	0,04	2,01	1,16	3,12	0,21	29	
1,81	-	0,01	1,90	1,12	2,59	0,21	30	
-	-	-	-	-	-	-	31	
-	0,01	8,73	0,94	-	0,22	-	32	
-	-	-	-	-	0,00	-	33	
-4,06	-1,34	-30,76	-8,98	-7,70	-24,85	-1,04	34	

Noch: 3.3.1 Einnahmen und Ausgaben der Kreisfreien Städte des Freistaates Sachsen
nach Aufgabenbereichen (in €/Einw.)

Lfd. Nr.	Art der Einnahmen/Ausgaben	Einzelplan 6 Bau- und Wohnungs- wesen, Verkehr	Davon		
			60	61	62
			Bau- verwaltung	Städte- planung, Vermessung, Bauordnung	Wohnungs- bauförderung und -fürsorge, Wohnungs- unternehmen
01	Bereinigte Einnahmen	136,77	12,52	41,31	9,77
	davon				
02	Einnahmen der laufenden Rechnung	48,96	9,32	19,54	0,21
	davon				
03	Steuern (netto)	-	-	-	-
	darunter				
04	Gemeindeanteil an der Einkommensteuer	-	-	-	-
05	Gemeindeanteil an der Umsatzsteuer	-	-	-	-
06	Gewerbesteuer (netto)	-	-	-	-
07	Grundsteuer A und B	-	-	-	-
08	Schlüsselzuweisungen vom Land	-	-	-	-
09	Bedarfs- und sonst. allgem. Zuweis. v. Land	-	-	-	-
10	Erstattungen und laufende Zuweis. v. Land	19,12	4,23	8,65	0,01
11	Erstattungen und laufende Zuweis. v. Bund	0,26	0,06	0,12	0,09
12	Gebühren, zweckgebundene Abgaben	24,30	2,39	9,76	0,10
13	sonstige Einnahmen	5,31	2,65	1,05	0,01
14	abzüglich: Zahlungen von gleicher Ebene	0,04	-	0,04	-
15	Einnahmen der Kapitalrechnung	87,81	3,20	21,78	9,57
	davon				
16	Zuweisungen für Investitionen vom Land	78,51	0,81	18,86	9,10
17	Kreditaufnahme bei Verwaltungen	-	-	-	-
18	sonstige Einnahmen	9,31	2,39	2,91	0,46
19	abzüglich: Zahlungen von gleicher Ebene	-	-	-	-
20	Bereinigte Ausgaben	302,99	62,15	79,49	20,21
	davon				
21	Ausgaben der laufenden Rechnung	168,41	58,76	51,57	6,31
	davon				
22	Personalausgaben	80,48	40,23	33,95	5,17
23	laufender Sachaufwand	67,41	8,89	7,10	1,00
24	soziale Leistungen	-	-	-	-
25	Zinsausgaben	-	-	-	-
26	sonstige Ausgaben	20,56	9,64	10,56	0,14
27	abzüglich: Zahlungen von gleicher Ebene	0,04	-	0,04	-
28	Ausgaben der Kapitalrechnung	134,58	3,38	27,92	13,91
	davon				
29	Sachinvestitionen	129,15	3,30	27,30	11,31
	darunter				
30	Baumaßnahmen	125,86	1,75	26,71	10,84
31	Kredittilgungen bei Verwaltungen	-	-	-	-
32	sonstige Ausgaben	5,43	0,09	0,62	2,60
33	abzüglich: Zahlungen von gleicher Ebene	-	-	-	-
34	Finanzierungssaldo	-166,22	-49,63	-38,18	-10,44

Aufgabenbereich							Lfd. Nr.
63	65	66	darunter	67	68	69	
Gemeinde- straßen	Kreis- straßen	Bundes- und Staatsstraßen	660	Straßen- beleuchtung und -reinigung	Einrichtungen für den ruhenden Verkehr	Wasserläufe, Wasserbau	
			Bundes- straßen				
45,53	0,34	13,68	11,38	3,90	8,67	1,04	01
5,86	0,34	1,11	0,81	3,69	8,48	0,42	02
-	-	-	-	-	-	-	03
-	-	-	-	-	-	-	04
-	-	-	-	-	-	-	05
-	-	-	-	-	-	-	06
-	-	-	-	-	-	-	07
-	-	-	-	-	-	-	08
-	-	-	-	-	-	-	09
4,65	0,34	1,11	0,81	0,12	-	-	10
-	-	-	-	-	-	-	11
0,96	-	0,00	-	2,28	8,41	0,41	12
0,25	-	-	-	1,28	0,07	0,01	13
-	-	-	-	-	-	-	14
39,67	-	12,57	10,57	0,21	0,20	0,62	15
37,10	-	11,82	9,82	-	0,19	0,61	16
-	-	-	-	-	-	-	17
2,57	-	0,75	0,75	0,21	0,00	0,01	18
-	-	-	-	-	-	-	19
95,80	0,15	17,34	13,18	22,24	0,90	4,72	20
27,07	0,15	2,38	1,53	20,23	0,68	1,27	21
0,31	-	-	-	0,73	-	0,09	22
26,76	0,15	2,15	1,51	19,50	0,68	1,18	23
-	-	-	-	-	-	-	24
-	-	-	-	-	-	-	25
-	-	0,23	0,02	-	-	-	26
-	-	-	-	-	-	-	27
68,73	-	14,96	11,64	2,01	0,22	3,44	28
67,78	-	14,82	11,57	0,98	0,22	3,44	29
67,35	-	14,71	11,47	0,97	0,22	3,31	30
-	-	-	-	-	-	-	31
0,95	-	0,14	0,07	1,03	-	-	32
-	-	-	-	-	-	-	33
-50,27	0,19	-3,66	-1,80	-18,34	7,77	-3,68	34

Noch: 3.3.1 Einnahmen und Ausgaben der Kreisfreien Städte des Freistaates Sachsen
nach Aufgabenbereichen (in €/Einw.)

Lfd. Nr.	Art der Einnahmen/Ausgaben	Einzelplan 7 Öffentliche Einrichtungen, Wirtschafts- förderung	Davon		
			70	72	73
			Abwasser- beseitigung	Abfall- beseitigung	Märkte
01	Bereinigte Einnahmen	49,90	1,09	23,60	4,18
	davon				
02	Einnahmen der laufenden Rechnung	47,58	1,09	23,59	4,18
	davon				
03	Steuern (netto)	-	-	-	-
	darunter				
04	Gemeindeanteil an der Einkommensteuer	-	-	-	-
05	Gemeindeanteil an der Umsatzsteuer	-	-	-	-
06	Gewerbesteuer (netto)	-	-	-	-
07	Grundsteuer A und B	-	-	-	-
08	Schlüsselzuweisungen vom Land	-	-	-	-
09	Bedarfs- und sonst. allgem. Zuweis. v. Land	-	-	-	-
10	Erstattungen und laufende Zuweis. v. Land	9,50	-	-	-
11	Erstattungen und laufende Zuweis. v. Bund	0,13	-	-	-
12	Gebühren, zweckgebundene Abgaben	29,95	-	22,40	3,39
13	sonstige Einnahmen	8,11	1,09	1,20	0,79
14	abzüglich: Zahlungen von gleicher Ebene	0,12	-	-	-
15	Einnahmen der Kapitalrechnung	2,32	-	0,00	-
	davon				
16	Zuweisungen für Investitionen vom Land	1,92	-	-	-
17	Kreditaufnahme bei Verwaltungen	-	-	-	-
18	sonstige Einnahmen	0,41	-	0,00	-
19	abzüglich: Zahlungen von gleicher Ebene	-	-	-	-
20	Bereinigte Ausgaben	103,10	-	24,64	4,34
	davon				
21	Ausgaben der laufenden Rechnung	94,14	-	24,14	3,63
	davon				
22	Personalausgaben	29,53	-	1,27	1,25
23	laufender Sachaufwand	32,32	-	22,87	2,39
24	soziale Leistungen	-	-	-	-
25	Zinsausgaben	-	-	-	-
26	sonstige Ausgaben	32,41	-	-	-
27	abzüglich: Zahlungen von gleicher Ebene	0,12	-	-	-
28	Ausgaben der Kapitalrechnung	8,96	-	0,51	0,71
	davon				
29	Sachinvestitionen	6,84	-	0,47	0,71
	darunter				
30	Baumaßnahmen	5,08	-	0,47	0,40
31	Kredittilgungen bei Verwaltungen	-	-	-	-
32	sonstige Ausgaben	2,12	-	0,03	-
33	abzüglich: Zahlungen von gleicher Ebene	-	-	-	-
34	Finanzierungssaldo	-53,20	1,09	-1,04	-0,16

Aufgabenbereich								Lfd. Nr.
74	75	76	77	darunter	78	79		
Schlacht- und Viehhöfe	Bestattungs- wesen	sonstige öffentliche Einrichtungen	Hilfsbetriebe der Verwaltung	771	Förderung der Land- und Forstwirtschaft	Fremdenverkehr, sonstige Förderung von Wirtschaft und Verkehr		
				Bauhof				
0,68	3,86	2,32	1,42	1,34	0,07	12,69	01	
0,68	3,77	2,32	1,30	1,30	0,07	10,59	02	
-	-	-	-	-	-	-	03	
-	-	-	-	-	-	-	04	
-	-	-	-	-	-	-	05	
-	-	-	-	-	-	-	06	
-	-	-	-	-	-	-	07	
-	-	-	-	-	-	-	08	
-	-	-	-	-	-	-	09	
-	0,41	-	-	-	-	9,09	10	
-	-	-	0,03	0,03	-	0,10	11	
0,68	3,20	0,27	-	-	0,01	0,00	12	
-	0,16	2,05	1,26	1,26	0,06	1,51	13	
-	-	-	-	-	-	0,12	14	
-	0,09	-	0,13	0,05	-	2,10	15	
-	0,09	-	-	-	-	1,82	16	
-	-	-	-	-	-	-	17	
-	-	-	0,13	0,05	-	0,28	18	
-	-	-	-	-	-	-	19	
0,79	3,73	0,65	25,55	24,96	0,04	43,37	20	
0,79	3,49	0,65	23,45	23,45	0,04	37,96	21	
0,74	2,10	-	20,15	20,15	0,03	3,99	22	
0,04	1,37	0,62	3,31	3,31	0,01	1,72	23	
-	-	-	-	-	-	-	24	
-	-	-	-	-	-	-	25	
-	0,01	0,02	-	-	-	32,37	26	
-	-	-	-	-	-	0,12	27	
-	0,24	-	2,09	1,51	-	5,41	28	
-	0,24	-	2,09	1,51	-	3,32	29	
-	0,22	-	0,92	0,92	-	3,08	30	
-	-	-	-	-	-	-	31	
-	-	-	-	-	-	2,09	32	
-	-	-	-	-	-	-	33	
-0,11	0,13	1,67	-24,12	-23,62	0,03	-30,68	34	

Noch: 3.3.1 Einnahmen und Ausgaben der Kreisfreien Städte des Freistaates Sachsen
nach Aufgabenbereichen (in €/Einw.)

Lfd. Nr.	Art der Einnahmen/Ausgaben	Einzelplan 8 Wirtschaftliche Unternehmen, allgemeines Grund- und Sonder- vermögen	Darunter		
			81	82 und 83	84
			Versorgungs- unternehmen	Verkehrs- sowie kombinierte Versorgungs- und Verkehrs- unternehmen	Unternehmen der Wirtschafts- förderung
01	Bereinigte Einnahmen	116,51	43,63	20,03	1,85
	davon				
02	Einnahmen der laufenden Rechnung	74,86	43,63	20,03	0,23
	davon				
03	Steuern (netto)	-	-	-	-
	darunter				
04	Gemeindeanteil an der Einkommensteuer	-	-	-	-
05	Gemeindeanteil an der Umsatzsteuer	-	-	-	-
06	Gewerbesteuer (netto)	-	-	-	-
07	Grundsteuer A und B	-	-	-	-
08	Schlüsselzuweisungen vom Land	-	-	-	-
09	Bedarfs- und sonst. allgem. Zuweis. v. Land	-	-	-	-
10	Erstattungen und laufende Zuweis. v. Land	-	-	-	-
11	Erstattungen und laufende Zuweis. v. Bund	-	-	-	-
12	Gebühren, zweckgebundene Abgaben	0,28	0,00	-	-
13	sonstige Einnahmen	74,58	43,63	20,03	0,23
14	abzüglich: Zahlungen von gleicher Ebene	-	-	-	-
15	Einnahmen der Kapitalrechnung	41,65	-	-	1,62
	davon				
16	Zuweisungen für Investitionen vom Land	4,35	-	-	-
17	Kreditaufnahme bei Verwaltungen	-	-	-	-
18	sonstige Einnahmen	37,31	-	-	1,62
19	abzüglich: Zahlungen von gleicher Ebene	-	-	-	-
20	Bereinigte Ausgaben	54,62	0,39	3,02	10,08
	davon				
21	Ausgaben der laufenden Rechnung	23,25	0,06	2,35	6,13
	davon				
22	Personalausgaben	0,18	-	-	-
23	laufender Sachaufwand	15,29	-	-	1,31
24	soziale Leistungen	-	-	-	-
25	Zinsausgaben	-	-	-	-
26	sonstige Ausgaben	7,78	0,06	2,35	4,82
27	abzüglich: Zahlungen von gleicher Ebene	-	-	-	-
28	Ausgaben der Kapitalrechnung	31,37	0,33	0,67	3,95
	davon				
29	Sachinvestitionen	26,30	-	-	0,13
	darunter				
30	Baumaßnahmen	11,98	-	-	0,13
31	Kreditteilungen bei Verwaltungen	-	-	-	-
32	sonstige Ausgaben	5,07	0,33	0,67	3,82
33	abzüglich: Zahlungen von gleicher Ebene	-	-	-	-
34	Finanzierungssaldo	61,90	43,24	17,01	-8,23

Aufgabenbereich				Einzelplan 9 Allgemeine Finanz- wirtschaft	Darunter Aufgabenbereich		Lfd. Nr.
85	86 und 87	88	89		90	91	
Land- und forstwirt- schaftliche Unternehmen	Kur- und Bade- betriebe, sonstige wirtschaftliche Unternehmen	Allgemeines Grundvermögen	Allgemeines Sonder- vermögen		Steuern, allgemeine Zuweisungen und allgemeine Umlagen	Sonstige allgemeine Finanz- wirtschaft	
0,35	-	50,66	-	1 675,99	1 642,79	33,20	01
0,35	-	10,63	-	1 560,29	1 527,09	33,20	02
-	-	-	-	695,75	695,75	-	03
-	-	-	-	170,23	170,23	-	04
-	-	-	-	56,31	56,31	-	05
-	-	-	-	327,06	327,06	-	06
-	-	-	-	136,48	136,48	-	07
-	-	-	-	648,26	648,26	-	08
-	-	-	-	179,84	179,84	-	09
-	-	-	-	-	-	-	10
-	-	-	-	-	-	-	11
0,01	-	0,27	-	-	-	-	12
0,34	-	10,36	-	36,44	3,24	33,20	13
-	-	-	-	-	-	-	14
-	-	40,04	-	115,70	115,70	-	15
-	-	4,35	-	115,70	115,70	-	16
-	-	-	-	-	-	-	17
-	-	35,69	-	-	-	-	18
-	-	-	-	-	-	-	19
0,36	-	40,77	-	34,07	0,56	33,51	20
0,36	-	14,35	-	33,93	0,56	33,37	21
0,18	-	-	-	-	-	-	22
0,17	-	13,81	-	0,56	0,56	0,01	23
-	-	-	-	-	-	-	24
-	-	-	-	33,36	-	33,36	25
0,00	-	0,54	-	-	-	-	26
-	-	-	-	-	-	-	27
0,00	-	26,42	-	0,14	-	0,14	28
0,00	-	26,17	-	-	-	-	29
-	-	11,85	-	-	-	-	30
-	-	-	-	-	-	-	31
-	-	0,25	-	0,14	-	0,14	32
-	-	-	-	-	-	-	33
-0,01	-	9,90	-	1 641,93	1 642,23	-0,30	34

3.3.2 Einnahmen und Ausgaben der kreisangehörigen Gemeinden des Freistaates Sachsen nach Aufgabenbereichen (in €/Einw.)

Lfd. Nr.	Art der Einnahmen/Ausgaben	Einzelplan 0 Allgemeine Verwaltung	Darunter		
			00 Gemeinde- organe	01 Rechnungs- prüfung	02 Haupt- verwaltung
01	Bereinigte Einnahmen	18,96	0,28	0,08	8,16
	davon				
02	Einnahmen der laufenden Rechnung	16,30	0,27	0,08	6,66
	davon				
03	Steuern (netto)	-	-	-	-
	darunter				
04	Gemeindeanteil an der Einkommensteuer	-	-	-	-
05	Gemeindeanteil an der Umsatzsteuer	-	-	-	-
06	Gewerbesteuer (netto)	-	-	-	-
07	Grundsteuer A und B	-	-	-	-
08	Schlüsselzuweisungen vom Land	-	-	-	-
09	Bedarfs- und sonst. allgem. Zuweis. v. Land	-	-	-	-
10	Erstattungen und laufende Zuweis. v. Land	1,62	0,08	-	0,51
11	Erstattungen und laufende Zuweis. v. Bund	0,43	0,00	-	0,26
12	Gebühren, zweckgebundene Abgaben	1,75	0,00	0,03	0,46
13	sonstige Einnahmen	21,31	0,24	0,23	9,57
14	abzüglich: Zahlungen von gleicher Ebene	8,80	0,05	0,19	4,14
15	Einnahmen der Kapitalrechnung	2,66	0,01	-	1,50
	davon				
16	Zuweisungen für Investitionen vom Land	0,99	0,00	-	0,57
17	Kreditaufnahme bei Verwaltungen	-	-	-	-
18	sonstige Einnahmen	1,79	0,01	-	1,03
19	abzüglich: Zahlungen von gleicher Ebene	0,12	-	-	0,10
20	Bereinigte Ausgaben	148,96	21,12	1,46	65,76
	davon				
21	Ausgaben der laufenden Rechnung	137,83	21,04	1,46	59,41
	davon				
22	Personalausgaben	101,66	19,09	1,48	39,59
23	laufender Sachaufwand	37,18	1,76	0,14	18,49
24	soziale Leistungen	-	-	-	-
25	Zinsausgaben	-	-	-	-
26	sonstige Ausgaben	7,79	0,25	0,02	5,48
27	abzüglich: Zahlungen von gleicher Ebene	8,80	0,05	0,19	4,14
28	Ausgaben der Kapitalrechnung	11,14	0,08	0,00	6,34
	davon				
29	Sachinvestitionen	10,92	0,05	0,00	6,19
	darunter				
30	Baumaßnahmen	2,82	0,00	-	1,77
31	Kredittilgungen bei Verwaltungen	-	-	-	-
32	sonstige Ausgaben	0,34	0,03	-	0,25
33	abzüglich: Zahlungen von gleicher Ebene	0,12	-	-	0,10
34	Finanzierungssaldo	-130,01	-20,84	-1,38	-57,60

Aufgabenbereich			Einzelplan 1 Öffentliche Sicherheit und Ordnung	Darunter Aufgabenbereich			Lfd. Nr.
03	05	06		11	13	14	
Finanz- verwaltung	Besondere Dienststellen der allgemeinen Verwaltung	Einrichtungen für die gesamte Verwaltung		Öffentliche Ordnung	Feuer- schutz	Kata- stroph- schutz	
6,41	2,31	1,71	18,81	7,18	10,85	0,13	01
5,70	2,31	1,27	9,46	7,13	2,24	0,04	02
-	-	-	-	-	-	-	03
-	-	-	-	-	-	-	04
-	-	-	-	-	-	-	05
-	-	-	-	-	-	-	06
-	-	-	-	-	-	-	07
-	-	-	-	-	-	-	08
-	-	-	-	-	-	-	09
0,01	1,01	0,01	0,46	0,06	0,37	0,02	10
0,03	0,12	0,01	0,10	0,05	0,03	0,01	11
0,11	1,08	0,06	5,70	4,84	0,86	0,00	12
7,24	0,49	3,29	4,45	2,58	1,83	0,01	13
1,68	0,39	2,10	1,25	0,40	0,84	0,00	14
0,70	-	0,44	9,35	0,05	8,60	0,08	15
0,05	-	0,37	8,71	0,03	8,06	0,08	16
-	-	-	-	-	-	-	17
0,66	0,00	0,08	1,15	0,02	1,04	0,00	18
0,01	0,00	0,02	0,50	0,00	0,50	-	19
34,03	6,76	19,29	59,21	25,47	32,74	0,36	20
33,30	6,69	15,38	45,12	25,16	19,72	0,15	21
30,38	4,51	6,21	30,79	21,03	9,64	0,07	22
3,97	2,38	10,31	14,57	3,91	10,54	0,08	23
-	-	-	-	-	-	-	24
-	-	-	-	-	-	-	25
0,63	0,20	0,96	1,02	0,62	0,38	0,00	26
1,68	0,39	2,10	1,25	0,40	0,84	0,00	27
0,73	0,07	3,91	14,09	0,31	13,02	0,21	28
0,67	0,07	3,93	14,31	0,32	13,45	0,21	29
0,13	0,01	0,91	6,66	0,09	6,12	0,12	30
-	-	-	-	-	-	-	31
0,06	0,00	0,00	0,29	-	0,07	0,01	32
0,01	0,00	0,02	0,50	0,00	0,50	-	33
-27,62	-4,45	-17,58	-40,41	-18,29	-21,89	-0,24	34

Noch: 3.3.2 Einnahmen und Ausgaben der kreisangehörigen Gemeinden des Freistaates Sachsen
nach Aufgabenbereichen (in €/Einw.)

Lfd. Nr.	Art der Einnahmen/Ausgaben	Einzelplan 17 Kosten des August- Hochwassers 2002 und Abwicklung der Folgen	Davon		
			170	171	172
			Allgemeine Verwaltung	Öffentliche Sicherheit und Ordnung	Schulen
01	Bereinigte Einnahmen	<i>0,64</i>	<i>0,12</i>	-	-
	davon				
02	Einnahmen der laufenden Rechnung	<i>0,03</i>	<i>0,01</i>	-	-
	davon				
03	Steuern (netto)	-	-	-	-
	darunter				
04	Gemeindeanteil an der Einkommensteuer	-	-	-	-
05	Gemeindeanteil an der Umsatzsteuer	-	-	-	-
06	Gewerbesteuer (netto)	-	-	-	-
07	Grundsteuer A und B	-	-	-	-
08	Schlüsselzuweisungen vom Land	-	-	-	-
09	Bedarfs- und sonst. allgem. Zuweis. v. Land	-	-	-	-
10	Erstattungen und laufende Zuweis. v. Land	<i>0,00</i>	<i>0,00</i>	-	-
11	Erstattungen und laufende Zuweis. v. Bund	-	-	-	-
12	Gebühren, zweckgebundene Abgaben	<i>0,00</i>	-	-	-
13	sonstige Einnahmen	<i>0,02</i>	<i>0,01</i>	-	-
14	abzüglich: Zahlungen von gleicher Ebene	-	-	-	-
15	Einnahmen der Kapitalrechnung	<i>0,61</i>	<i>0,11</i>	-	-
	davon				
16	Zuweisungen für Investitionen vom Land	<i>0,54</i>	<i>0,04</i>	-	-
17	Kreditaufnahme bei Verwaltungen	-	-	-	-
18	sonstige Einnahmen	<i>0,08</i>	<i>0,07</i>	-	-
19	abzüglich: Zahlungen von gleicher Ebene	<i>0,00</i>	-	-	-
20	Bereinigte Ausgaben	<i>0,59</i>	<i>0,05</i>	<i>0,01</i>	<i>0,00</i>
	davon				
21	Ausgaben der laufenden Rechnung	<i>0,04</i>	<i>0,00</i>	<i>0,01</i>	-
	davon				
22	Personalausgaben	-	-	-	-
23	laufender Sachaufwand	<i>0,04</i>	<i>0,00</i>	<i>0,01</i>	-
24	soziale Leistungen	-	-	-	-
25	Zinsausgaben	-	-	-	-
26	sonstige Ausgaben	<i>0,00</i>	-	-	-
27	abzüglich: Zahlungen von gleicher Ebene	-	-	-	-
28	Ausgaben der Kapitalrechnung	<i>0,55</i>	<i>0,05</i>	<i>0,00</i>	<i>0,00</i>
	davon				
29	Sachinvestitionen	<i>0,34</i>	<i>0,05</i>	<i>0,00</i>	<i>0,00</i>
	darunter				
30	Baumaßnahmen	<i>0,33</i>	<i>0,05</i>	<i>0,00</i>	<i>0,00</i>
31	Kredittilgungen bei Verwaltungen	-	-	-	-
32	sonstige Ausgaben	<i>0,21</i>	-	-	-
33	abzüglich: Zahlungen von gleicher Ebene	<i>0,00</i>	-	-	-
34	Finanzierungssaldo	<i>0,05</i>	<i>0,06</i>	<i>-0,01</i>	<i>-0,00</i>

Aufgabenbereich							Lfd. Nr.
173	174	175	176	177	178	179	
Wissenschaft, Forschung, Kulturpflege	Soziale Sicherung	Gesundheit, Sport, Erholung	Bau- und Wohnungs- wesen, Verkehr	Öffentliche Einrichtungen, Wirtschafts- förderung	Wirtschaftliche Unternehmen, allgemeines Grund- und Sondervermögen	Allgemeine Finanzwirtschaft	
0,01	0,00	0,11	0,33	0,01	0,01	0,07	01
-	-	-	0,01	0,01	-	-	02
-	-	-	-	-	-	-	03
-	-	-	-	-	-	-	04
-	-	-	-	-	-	-	05
-	-	-	-	-	-	-	06
-	-	-	-	-	-	-	07
-	-	-	-	-	-	-	08
-	-	-	-	-	-	-	09
-	-	-	0,00	-	-	-	10
-	-	-	-	-	-	-	11
-	-	-	0,00	-	-	-	12
-	-	-	0,01	0,01	-	-	13
-	-	-	-	-	-	-	14
0,01	0,00	0,11	0,31	-	0,01	0,07	15
0,00	-	0,11	0,31	-	0,01	0,07	16
-	-	-	-	-	-	-	17
0,00	0,00	0,00	0,01	-	-	-	18
-	-	-	0,00	-	-	-	19
0,01	0,02	0,00	0,46	0,01	0,01	0,01	20
-	-	0,00	0,01	0,00	-	0,01	21
-	-	-	-	-	-	-	22
-	-	0,00	0,01	0,00	-	0,01	23
-	-	-	-	-	-	-	24
-	-	-	-	-	-	-	25
-	-	-	-	-	-	0,00	26
-	-	-	-	-	-	-	27
0,01	0,02	0,00	0,45	0,01	0,01	-	28
0,01	0,02	0,00	0,24	0,01	0,01	-	29
0,01	0,01	0,00	0,24	0,01	0,01	-	30
-	-	-	-	-	-	-	31
-	-	0,00	0,21	0,00	0,00	-	32
-	-	-	0,00	-	-	-	33
-	-0,01	0,10	-0,14	-0,00	-0,01	0,06	34

Noch: 3.3.2 Einnahmen und Ausgaben der kreisangehörigen Gemeinden des Freistaates Sachsen
nach Aufgabenbereichen (in €/Einw.)

Lfd. Nr.	Art der Einnahmen/Ausgaben	Einzelplan 2 Schulen	Darunter		
			20	211	225
			Schul- verwaltung	Grundschulen	Mittelschulen mit Mittel- und Hauptschulzügen
01	Bereinigte Einnahmen	39,69	0,69	17,49	12,75
	davon				
02	Einnahmen der laufenden Rechnung	9,26	0,37	4,82	2,45
	davon				
03	Steuern (netto)	-	-	-	-
	darunter				
04	Gemeindeanteil an der Einkommensteuer	-	-	-	-
05	Gemeindeanteil an der Umsatzsteuer	-	-	-	-
06	Gewerbesteuer (netto)	-	-	-	-
07	Grundsteuer A und B	-	-	-	-
08	Schlüsselzuweisungen vom Land	-	-	-	-
09	Bedarfs- und sonst. allgem. Zuweis. v. Land	-	-	-	-
10	Erstattungen und laufende Zuweis. v. Land	4,86	0,14	2,68	1,44
11	Erstattungen und laufende Zuweis. v. Bund	0,12	0,01	0,07	0,02
12	Gebühren, zweckgebundene Abgaben	0,63	0,01	0,31	0,14
13	sonstige Einnahmen	4,23	0,24	1,86	0,88
14	abzüglich: Zahlungen von gleicher Ebene	0,58	0,03	0,11	0,03
15	Einnahmen der Kapitalrechnung	30,43	0,31	12,68	10,30
	davon				
16	Zuweisungen für Investitionen vom Land	26,23	0,31	12,04	10,20
17	Kreditaufnahme bei Verwaltungen	-	-	-	-
18	sonstige Einnahmen	4,38	0,00	0,77	0,12
19	abzüglich: Zahlungen von gleicher Ebene	0,18	-	0,13	0,02
20	Bereinigte Ausgaben	110,60	4,25	50,98	36,05
	davon				
21	Ausgaben der laufenden Rechnung	57,87	3,56	26,33	16,93
	davon				
22	Personalausgaben	15,97	2,30	7,19	4,13
23	laufender Sachaufwand	40,83	0,71	18,76	12,52
24	soziale Leistungen	-	-	-	-
25	Zinsausgaben	-	-	-	-
26	sonstige Ausgaben	1,65	0,58	0,49	0,32
27	abzüglich: Zahlungen von gleicher Ebene	0,58	0,03	0,11	0,03
28	Ausgaben der Kapitalrechnung	52,73	0,69	24,65	19,12
	davon				
29	Sachinvestitionen	51,88	0,50	24,55	19,07
	darunter				
30	Baumaßnahmen	48,09	0,45	22,93	17,73
31	Kredittilgungen bei Verwaltungen	-	-	-	-
32	sonstige Ausgaben	1,03	0,19	0,23	0,07
33	abzüglich: Zahlungen von gleicher Ebene	0,18	-	0,13	0,02
34	Finanzierungssaldo	-70,91	-3,56	-33,49	-23,30

Aufgabenbereich								Lfd. Nr.
231	24	davon		27	29	darunter		
Gymnasien	Berufsbildende Schulen	241	248	Allgemein- bildende Förderschulen	übrige schulische Aufgaben	290		
		Berufsschulen, Fach- und Berufs- fachschulen	Berufsbildende Schulen für Behinderte			Schüler- beförderung		
3,96	3,47	3,47	0,00	0,74	0,58	0,02	01	
0,82	0,04	0,03	0,00	0,25	0,51	0,02	02	
-	-	-	-	-	-	-	03	
-	-	-	-	-	-	-	04	
-	-	-	-	-	-	-	05	
-	-	-	-	-	-	-	06	
-	-	-	-	-	-	-	07	
-	-	-	-	-	-	-	08	
-	-	-	-	-	-	-	09	
0,46	-	-	-	0,09	0,05	0,00	10	
0,01	-	-	-	0,02	0,00	-	11	
0,10	0,00	0,00	-	0,03	0,03	0,00	12	
0,41	0,26	0,22	0,04	0,14	0,43	0,02	13	
0,15	0,22	0,19	0,03	0,03	0,01	0,01	14	
3,14	3,44	3,44	-	0,49	0,08	-	15	
3,13	-	-	-	0,49	0,06	-	16	
-	-	-	-	-	-	-	17	
0,01	3,44	3,44	-	0,00	0,05	-	18	
-	-	-	-	-	0,03	-	19	
13,76	0,21	0,19	0,02	2,17	3,08	0,13	20	
6,99	0,20	0,18	0,02	1,41	2,43	0,13	21	
1,48	0,01	0,01	-	0,44	0,42	0,01	22	
5,58	0,41	0,36	0,05	0,96	1,89	0,12	23	
-	-	-	-	-	-	-	24	
-	-	-	-	-	-	-	25	
0,09	-	-	-	0,04	0,14	0,00	26	
0,15	0,22	0,19	0,03	0,03	0,01	0,01	27	
6,77	0,01	0,01	-	0,75	0,65	-	28	
6,64	0,01	0,01	-	0,75	0,27	-	29	
6,05	0,00	0,00	-	0,71	0,16	-	30	
-	-	-	-	-	-	-	31	
0,12	-	-	-	-	0,42	-	32	
-	-	-	-	-	0,03	-	33	
-9,80	3,27	3,28	-0,01	-1,43	-2,50	-0,11	34	

Noch: 3.3.2 Einnahmen und Ausgaben der kreisangehörigen Gemeinden des Freistaates Sachsen
nach Aufgabenbereichen (in €/Einw.)

Lfd. Nr.	Art der Einnahmen/Ausgaben	Einzelplan 3 Wissenschaft, Forschung, Kulturpflege	Darunter		
			30 Verwaltung kultureller Angelegenheiten	31 Wissenschaft und Forschung	321 Museen, Sammlungen, Ausstellungen, Kunstgalerien
01	Bereinigte Einnahmen	12,01	0,68	0,17	2,97
	davon				
02	Einnahmen der laufenden Rechnung	9,40	0,65	0,15	2,58
	davon				
03	Steuern (netto)	-	-	-	-
	darunter				
04	Gemeindeanteil an der Einkommensteuer	-	-	-	-
05	Gemeindeanteil an der Umsatzsteuer	-	-	-	-
06	Gewerbesteuer (netto)	-	-	-	-
07	Grundsteuer A und B	-	-	-	-
08	Schlüsselzuweisungen vom Land	-	-	-	-
09	Bedarfs- und sonst. allgem. Zuweis. v. Land	-	-	-	-
10	Erstattungen und laufende Zuweis. v. Land	1,26	0,08	0,01	0,42
11	Erstattungen und laufende Zuweis. v. Bund	0,29	0,03	-	0,10
12	Gebühren, zweckgebundene Abgaben	2,24	0,12	0,05	0,58
13	sonstige Einnahmen	6,56	0,45	0,10	1,71
14	abzüglich: Zahlungen von gleicher Ebene	0,95	0,03	0,01	0,22
15	Einnahmen der Kapitalrechnung	2,61	0,03	0,02	0,39
	davon				
16	Zuweisungen für Investitionen vom Land	2,31	0,03	0,01	0,30
17	Kreditaufnahme bei Verwaltungen	-	-	-	-
18	sonstige Einnahmen	0,57	0,00	0,01	0,09
19	abzüglich: Zahlungen von gleicher Ebene	0,27	-	0,00	0,00
20	Bereinigte Ausgaben	41,29	6,73	0,83	7,77
	davon				
21	Ausgaben der laufenden Rechnung	34,70	6,49	0,72	6,57
	davon				
22	Personalausgaben	13,67	1,42	0,56	4,05
23	laufender Sachaufwand	9,41	0,97	0,14	2,15
24	soziale Leistungen	-	-	-	-
25	Zinsausgaben	-	-	-	-
26	sonstige Ausgaben	12,57	4,13	0,02	0,59
27	abzüglich: Zahlungen von gleicher Ebene	0,95	0,03	0,01	0,22
28	Ausgaben der Kapitalrechnung	6,59	0,23	0,11	1,20
	davon				
29	Sachinvestitionen	5,33	0,09	0,03	1,19
	darunter				
30	Baumaßnahmen	4,54	0,07	-	0,94
31	Kreditteilungen bei Verwaltungen	-	-	-	-
32	sonstige Ausgaben	1,53	0,14	0,08	0,01
33	abzüglich: Zahlungen von gleicher Ebene	0,27	-	0,00	0,00
34	Finanzierungssaldo	-29,28	-6,04	-0,66	-4,80

Aufgabenbereich								Lfd. Nr.
331	342	35	darunter		360	37		
Theater	Sonstige Kulturpflege	Volksbildung, kulturelle Bildung	350	352	Naturschutz und Landschafts- pflege	kirchliche Angelegenheiten, weltanschauliche Gemeinschaften		
			Volks- hochschulen	nichtwissen- schaftliche Bibliotheken				
0,29	0,17	1,98	0,00	1,43	0,56	0,26	01	
0,28	0,17	1,79	0,00	1,37	0,27	0,00	02	
-	-	-	-	-	-	-	03	
-	-	-	-	-	-	-	04	
-	-	-	-	-	-	-	05	
-	-	-	-	-	-	-	06	
-	-	-	-	-	-	-	07	
-	-	-	-	-	-	-	08	
-	-	-	-	-	-	-	09	
0,02	0,00	0,56	-	0,48	0,01	0,00	10	
-	-	0,05	-	0,04	0,06	0,00	11	
0,13	0,04	0,30	0,00	0,21	0,03	-	12	
0,14	0,14	1,36	0,16	0,95	0,18	0,00	13	
0,01	0,00	0,48	0,15	0,32	0,00	-	14	
0,01	-	0,19	-	0,06	0,29	0,26	15	
-	-	0,17	-	0,06	0,24	0,26	16	
-	-	-	-	-	-	-	17	
0,01	-	0,02	-	0,00	0,11	0,01	18	
-	-	-	-	-	0,06	-	19	
4,44	0,64	8,38	0,46	6,58	1,59	0,53	20	
4,43	0,61	7,72	0,46	6,30	0,75	0,09	21	
0,20	0,03	5,07	0,01	4,68	0,27	0,00	22	
0,29	0,21	2,08	0,01	1,65	0,33	0,00	23	
-	-	-	-	-	-	-	24	
-	-	-	-	-	-	-	25	
3,95	0,37	1,05	0,60	0,29	0,16	0,09	26	
0,01	0,00	0,48	0,15	0,32	0,00	-	27	
0,01	0,03	0,66	-	0,28	0,84	0,44	28	
0,01	0,03	0,60	-	0,28	0,89	0,01	29	
0,01	0,01	0,36	-	0,06	0,88	0,01	30	
-	-	-	-	-	-	-	31	
-	0,00	0,06	-	0,00	0,01	0,43	32	
-	-	-	-	-	0,06	-	33	
-4,15	-0,47	-6,40	-0,46	-5,15	-1,03	-0,27	34	

Noch: 3.3.2 Einnahmen und Ausgaben der kreisangehörigen Gemeinden des Freistaates Sachsen
nach Aufgabenbereichen (in €/Einw.)

Lfd. Nr.	Art der Einnahmen/Ausgaben	Einzelplan 4 Soziale Sicherheit	Darunter		
			40 Verwaltung der sozialen Angelegen- heiten	41 Sozialhilfe nach dem Sozialgesetzbuch Zwölftes Buch (SGB XII)	420 Leistungen nach Asylbe- werberleis- tungsgesetz
01	Bereinigte Einnahmen	131,03	3,94	0,07	0,05
	davon				
02	Einnahmen der laufenden Rechnung	114,63	3,92	0,07	0,05
	davon				
03	Steuern (netto)	-	-	-	-
	darunter				
04	Gemeindeanteil an der Einkommensteuer	-	-	-	-
05	Gemeindeanteil an der Umsatzsteuer	-	-	-	-
06	Gewerbesteuer (netto)	-	-	-	-
07	Grundsteuer A und B	-	-	-	-
08	Schlüsselzuweisungen vom Land	-	-	-	-
09	Bedarfs- und sonst. allgem. Zuweis. v. Land	-	-	-	-
10	Erstattungen und laufende Zuweis. v. Land	82,29	0,64	-	0,02
11	Erstattungen und laufende Zuweis. v. Bund	0,68	0,18	-	-
12	Gebühren, zweckgebundene Abgaben	21,16	0,00	-	-
13	sonstige Einnahmen	28,87	5,29	0,07	0,03
14	abzüglich: Zahlungen von gleicher Ebene	18,37	2,20	0,00	-
15	Einnahmen der Kapitalrechnung	16,40	0,02	-	-
	davon				
16	Zuweisungen für Investitionen vom Land	14,25	0,01	-	-
17	Kreditaufnahme bei Verwaltungen	-	-	-	-
18	sonstige Einnahmen	3,87	0,00	-	-
19	abzüglich: Zahlungen von gleicher Ebene	1,72	-	-	-
20	Bereinigte Ausgaben	245,79	7,35	0,38	0,01
	davon				
21	Ausgaben der laufenden Rechnung	217,08	7,29	0,38	0,01
	davon				
22	Personalausgaben	99,26	4,94	-	-
23	laufender Sachaufwand	19,53	0,88	0,00	-
24	soziale Leistungen	2,90	1,67	0,37	0,01
25	Zinsausgaben	-	-	-	-
26	sonstige Ausgaben	113,76	2,00	0,00	-
27	abzüglich: Zahlungen von gleicher Ebene	18,37	2,20	0,00	-
28	Ausgaben der Kapitalrechnung	28,72	0,06	-	-
	davon				
29	Sachinvestitionen	28,37	0,03	-	-
	darunter				
30	Baumaßnahmen	26,38	0,02	-	-
31	Kredittilgungen bei Verwaltungen	-	-	-	-
32	sonstige Ausgaben	2,07	0,03	-	-
33	abzüglich: Zahlungen von gleicher Ebene	1,72	-	-	-
34	Finanzierungssaldo	-114,76	-3,42	-0,31	0,03

Aufgabenbereich							Lfd. Nr.
43	45	46	darunter	47	48	49	
Soziale Einrichtungen und Dienste	Kinder- und Jugendhilfe nach dem SGB VIII	Einrichtungen der Jugendhilfe (eigene Einrichtungen)	464	Förderung von anderen Trägern der Wohlfahrts- pflege und Jugendhilfe	weitere soziale Leistungen	sonstige soziale Angelegenheiten	
			Tages- einrichtungen für Kinder				
2,22	2,09	97,42	95,30	24,87	0,31	0,07	01
0,63	2,06	83,60	81,74	23,92	0,31	0,07	02
-	-	-	-	-	-	-	03
-	-	-	-	-	-	-	04
-	-	-	-	-	-	-	05
-	-	-	-	-	-	-	06
-	-	-	-	-	-	-	07
-	-	-	-	-	-	-	08
-	-	-	-	-	-	-	09
0,02	1,60	57,04	56,20	22,74	0,21	0,02	10
0,02	0,09	0,29	0,22	0,10	-	0,00	11
0,26	0,15	20,75	20,55	-	0,00	0,00	12
0,34	0,88	15,41	14,39	6,67	0,13	0,05	13
0,01	0,65	9,89	9,63	5,59	0,03	0,00	14
1,59	0,02	13,82	13,56	0,96	-	-	15
0,00	0,02	13,30	13,06	0,91	-	-	16
-	-	-	-	-	-	-	17
1,58	0,00	1,75	1,71	0,54	-	-	18
-	0,00	1,23	1,21	0,49	-	-	19
2,00	4,59	174,96	169,65	55,93	0,20	0,38	20
1,20	4,55	147,74	143,56	55,33	0,20	0,38	21
0,29	0,41	93,38	91,55	-	0,05	0,18	22
0,45	0,24	17,03	15,68	0,85	0,01	0,07	23
-	0,25	-	-	0,44	0,15	0,01	24
-	-	-	-	-	-	-	25
0,47	4,30	47,21	45,97	59,64	0,02	0,12	26
0,01	0,65	9,89	9,63	5,59	0,03	0,00	27
0,80	0,04	27,22	26,09	0,60	0,00	0,00	28
0,78	0,01	27,56	26,44	-	0,00	-	29
0,78	-	25,59	24,56	-	-	-	30
-	-	-	-	-	-	-	31
0,02	0,04	0,89	0,86	1,09	-	0,00	32
-	0,00	1,23	1,21	0,49	-	-	33
0,22	-2,50	-77,54	-74,35	-31,05	0,11	-0,31	34

Noch: 3.3.2 Einnahmen und Ausgaben der kreisangehörigen Gemeinden des Freistaates Sachsen
nach Aufgabenbereichen (in €/Einw.)

Lfd. Nr.	Art der Einnahmen/Ausgaben	Einzelplan 5 Gesundheit, Sport, Erholung	Davon		
			50 Gesundheits- verwaltung	51 Kranken- häuser	54 sonstige Einrichtungen und Maßnahmen der Gesund- heitspflege
01	Bereinigte Einnahmen	19,17	0,02	0,30	0,10
	davon				
02	Einnahmen der laufenden Rechnung	9,10	0,02	0,30	0,10
	davon				
03	Steuern (netto)	-	-	-	-
	darunter				
04	Gemeindeanteil an der Einkommensteuer	-	-	-	-
05	Gemeindeanteil an der Umsatzsteuer	-	-	-	-
06	Gewerbesteuer (netto)	-	-	-	-
07	Grundsteuer A und B	-	-	-	-
08	Schlüsselzuweisungen vom Land	-	-	-	-
09	Bedarfs- und sonst. allgem. Zuweis. v. Land	-	-	-	-
10	Erstattungen und laufende Zuweis. v. Land	0,34	0,02	-	0,00
11	Erstattungen und laufende Zuweis. v. Bund	0,23	-	-	-
12	Gebühren, zweckgebundene Abgaben	3,55	0,00	-	0,00
13	sonstige Einnahmen	5,40	0,00	0,30	0,39
14	abzüglich: Zahlungen von gleicher Ebene	0,42	-	-	0,29
15	Einnahmen der Kapitalrechnung	10,07	-	-	0,00
	davon				
16	Zuweisungen für Investitionen vom Land	9,33	-	-	-
17	Kreditaufnahme bei Verwaltungen	-	-	-	-
18	sonstige Einnahmen	0,81	-	-	0,00
19	abzüglich: Zahlungen von gleicher Ebene	0,08	-	-	-
20	Bereinigte Ausgaben	54,39	0,01	0,13	-0,08
	davon				
21	Ausgaben der laufenden Rechnung	33,70	0,01	0,13	-0,09
	davon				
22	Personalausgaben	7,85	0,01	-	0,09
23	laufender Sachaufwand	18,13	0,00	0,00	0,10
24	soziale Leistungen	-	-	-	-
25	Zinsausgaben	-	-	-	-
26	sonstige Ausgaben	8,13	0,00	0,13	0,01
27	abzüglich: Zahlungen von gleicher Ebene	0,42	-	-	0,29
28	Ausgaben der Kapitalrechnung	20,69	0,00	-	0,01
	davon				
29	Sachinvestitionen	17,90	0,00	-	0,01
	darunter				
30	Baumaßnahmen	16,38	0,00	-	0,01
31	Kredittilgungen bei Verwaltungen	-	-	-	-
32	sonstige Ausgaben	2,87	-	-	-
33	abzüglich: Zahlungen von gleicher Ebene	0,08	-	-	-
34	Finanzierungssaldo	-35,21	0,01	0,17	0,18

Aufgabenbereich								Lfd. Nr.
darunter		55	56	57	58	59		
541	544	Förderung des Sports	eigene Sportstätten	Bade- anstalten	Park- und Gartenanlagen	sonstige Erholungs- einrichtungen		
Rettungs- dienst	Drogen- und Suchtberatung							
-	-	0,38	10,92	3,74	1,75	1,97	01	
-	-	0,29	3,05	3,07	0,97	1,31	02	
-	-	-	-	-	-	-	03	
-	-	-	-	-	-	-	04	
-	-	-	-	-	-	-	05	
-	-	-	-	-	-	-	06	
-	-	-	-	-	-	-	07	
-	-	-	-	-	-	-	08	
-	-	-	-	-	-	-	09	
-	-	0,01	0,04	0,00	0,17	0,10	10	
-	-	0,01	0,03	0,01	0,14	0,05	11	
-	-	0,09	1,59	1,31	0,03	0,51	12	
0,29	-	0,18	1,46	1,76	0,65	0,66	13	
0,29	-	0,00	0,07	0,01	0,03	0,01	14	
-	-	0,09	7,87	0,67	0,78	0,66	15	
-	-	0,07	7,61	0,63	0,40	0,62	16	
-	-	-	-	-	-	-	17	
-	-	0,07	0,28	0,05	0,38	0,04	18	
-	-	0,04	0,03	0,00	-	0,00	19	
-0,21	0,00	4,17	24,18	10,92	11,16	3,89	20	
-0,21	0,00	3,19	10,12	8,89	9,33	2,11	21	
0,05	-	0,40	1,87	2,38	2,44	0,65	22	
0,03	-	0,30	6,81	3,54	6,41	0,97	23	
-	-	-	-	-	-	-	24	
-	-	-	-	-	-	-	25	
0,00	0,00	2,48	1,51	2,99	0,50	0,50	26	
0,29	-	0,00	0,07	0,01	0,03	0,01	27	
-	-	0,98	14,05	2,03	1,84	1,78	28	
-	-	0,04	13,15	1,50	1,50	1,70	29	
-	-	0,03	12,48	1,40	1,05	1,41	30	
-	-	-	-	-	-	-	31	
-	-	0,98	0,94	0,54	0,33	0,08	32	
-	-	0,04	0,03	0,00	-	0,00	33	
0,21	-0,00	-3,78	-13,26	-7,18	-9,42	-1,93	34	

Noch: 3.3.2 Einnahmen und Ausgaben der kreisangehörigen Gemeinden des Freistaates Sachsen
nach Aufgabenbereichen (in €/Einw.)

Lfd. Nr.	Art der Einnahmen/Ausgaben	Einzelplan 6 Bau- und Wohnungs- wesen, Verkehr	Davon		
			60	61	62
			Bau- verwaltung	Städte- planung, Vermessung, Bauordnung	Wohnungs- bauförderung und -fürsorge, Wohnungs- unternehmen
01	Bereinigte Einnahmen	119,73	1,59	56,03	3,47
	davon				
02	Einnahmen der laufenden Rechnung	28,57	0,99	1,88	1,67
	davon				
03	Steuern (netto)	-	-	-	-
	darunter				
04	Gemeindeanteil an der Einkommensteuer	-	-	-	-
05	Gemeindeanteil an der Umsatzsteuer	-	-	-	-
06	Gewerbesteuer (netto)	-	-	-	-
07	Grundsteuer A und B	-	-	-	-
08	Schlüsselzuweisungen vom Land	-	-	-	-
09	Bedarfs- und sonst. allgem. Zuweis. v. Land	-	-	-	-
10	Erstattungen und laufende Zuweis. v. Land	19,58	0,08	0,40	-
11	Erstattungen und laufende Zuweis. v. Bund	0,09	0,05	0,02	-
12	Gebühren, zweckgebundene Abgaben	5,01	0,27	1,19	0,00
13	sonstige Einnahmen	4,35	0,72	0,32	1,67
14	abzüglich: Zahlungen von gleicher Ebene	0,46	0,14	0,05	-
15	Einnahmen der Kapitalrechnung	91,16	0,60	54,15	1,80
	davon				
16	Zuweisungen für Investitionen vom Land	83,98	0,25	51,69	1,46
17	Kreditaufnahme bei Verwaltungen	-	-	-	-
18	sonstige Einnahmen	8,35	0,37	2,80	0,34
19	abzüglich: Zahlungen von gleicher Ebene	1,16	0,02	0,35	-
20	Bereinigte Ausgaben	221,60	23,05	83,50	4,47
	davon				
21	Ausgaben der laufenden Rechnung	75,98	21,96	9,77	1,15
	davon				
22	Personalausgaben	31,79	21,11	7,18	0,52
23	laufender Sachaufwand	41,51	0,96	2,51	0,49
24	soziale Leistungen	-	-	-	-
25	Zinsausgaben	-	-	-	-
26	sonstige Ausgaben	3,13	0,03	0,13	0,15
27	abzüglich: Zahlungen von gleicher Ebene	0,46	0,14	0,05	-
28	Ausgaben der Kapitalrechnung	145,62	1,09	73,73	3,32
	davon				
29	Sachinvestitionen	132,32	1,07	63,62	1,92
	darunter				
30	Baumaßnahmen	128,70	0,98	62,32	1,39
31	Kreditteilungen bei Verwaltungen	-	-	-	-
32	sonstige Ausgaben	14,47	0,04	10,45	1,40
33	abzüglich: Zahlungen von gleicher Ebene	1,16	0,02	0,35	-
34	Finanzierungssaldo	-101,87	-21,46	-27,47	-1,01

Aufgabenbereich								Lfd. Nr.
63	65	66	darunter	67	68	69		
Gemeinde- straßen	Kreis- straßen	Bundes- und Staatsstraßen	660	Straßen- beleuchtung und -reinigung	Einrichtungen für den ruhenden Verkehr	Wasserläufe, Wasserbau		
			Bundes- straßen					
51,60	0,26	0,65	0,14	1,75	3,39	0,99	01	
20,29	0,09	0,05	-	1,15	2,34	0,11	02	
-	-	-	-	-	-	-	03	
-	-	-	-	-	-	-	04	
-	-	-	-	-	-	-	05	
-	-	-	-	-	-	-	06	
-	-	-	-	-	-	-	07	
-	-	-	-	-	-	-	08	
-	-	-	-	-	-	-	09	
18,88	0,09	0,05	-	0,05	-	0,03	10	
0,02	-	-	-	0,00	-	0,01	11	
0,78	0,00	0,00	-	0,70	2,06	0,00	12	
0,86	0,00	0,00	-	0,42	0,28	0,07	13	
0,25	-	-	-	0,02	0,00	0,00	14	
31,32	0,18	0,60	0,14	0,60	1,05	0,87	15	
27,87	0,13	0,49	0,11	0,52	0,79	0,77	16	
-	-	-	-	-	-	-	17	
4,09	0,05	0,15	0,07	0,10	0,32	0,12	18	
0,64	0,01	0,04	0,04	0,03	0,06	0,01	19	
81,62	0,63	1,69	0,69	20,96	2,70	2,98	20	
22,54	0,21	0,16	0,02	18,36	0,82	1,00	21	
2,04	0,06	0,01	0,00	0,55	0,24	0,09	22	
18,40	0,08	0,13	0,02	17,58	0,55	0,82	23	
-	-	-	-	-	-	-	24	
-	-	-	-	-	-	-	25	
2,35	0,06	0,02	-	0,25	0,03	0,10	26	
0,25	-	-	-	0,02	0,00	0,00	27	
59,08	0,42	1,53	0,67	2,60	1,88	1,98	28	
57,26	0,42	1,53	0,71	2,61	1,93	1,96	29	
55,89	0,42	1,49	0,70	2,45	1,88	1,88	30	
-	-	-	-	-	-	-	31	
2,46	0,00	0,04	0,00	0,02	0,01	0,03	32	
0,64	0,01	0,04	0,04	0,03	0,06	0,01	33	
-30,02	-0,36	-1,03	-0,56	-19,21	0,68	-2,00	34	

Noch: 3.3.2 Einnahmen und Ausgaben der kreisangehörigen Gemeinden des Freistaates Sachsen
nach Aufgabenbereichen (in €/Einw.)

Lfd. Nr.	Art der Einnahmen/Ausgaben	Einzelplan 7 Öffentliche Einrichtungen, Wirtschafts- förderung	Davon		
			70	72	73
			Abwasser- beseitigung	Abfall- beseitigung	Märkte
01	Bereinigte Einnahmen	43,00	20,64	2,77	1,12
	davon				
02	Einnahmen der laufenden Rechnung	28,67	13,55	2,73	1,12
	davon				
03	Steuern (netto)	-	-	-	-
	darunter				
04	Gemeindeanteil an der Einkommensteuer	-	-	-	-
05	Gemeindeanteil an der Umsatzsteuer	-	-	-	-
06	Gewerbesteuer (netto)	-	-	-	-
07	Grundsteuer A und B	-	-	-	-
08	Schlüsselzuweisungen vom Land	-	-	-	-
09	Bedarfs- und sonst. allgem. Zuweis. v. Land	-	-	-	-
10	Erstattungen und laufende Zuweis. v. Land	1,02	0,08	0,04	0,00
11	Erstattungen und laufende Zuweis. v. Bund	0,65	0,02	0,00	-
12	Gebühren, zweckgebundene Abgaben	20,68	12,59	2,40	0,78
13	sonstige Einnahmen	7,82	1,34	0,38	0,34
14	abzüglich: Zahlungen von gleicher Ebene	1,50	0,49	0,09	0,00
15	Einnahmen der Kapitalrechnung	14,32	7,08	0,04	0,00
	davon				
16	Zuweisungen für Investitionen vom Land	8,24	2,90	0,03	-
17	Kreditaufnahme bei Verwaltungen	-	-	-	-
18	sonstige Einnahmen	6,34	4,24	0,02	0,00
19	abzüglich: Zahlungen von gleicher Ebene	0,26	0,06	0,01	-
20	Bereinigte Ausgaben	105,91	25,04	2,48	1,18
	davon				
21	Ausgaben der laufenden Rechnung	77,96	14,55	2,43	1,14
	davon				
22	Personalausgaben	41,20	0,75	0,05	0,28
23	laufender Sachaufwand	24,65	6,21	2,31	0,83
24	soziale Leistungen	-	-	-	-
25	Zinsausgaben	-	-	-	-
26	sonstige Ausgaben	13,62	8,08	0,15	0,02
27	abzüglich: Zahlungen von gleicher Ebene	1,50	0,49	0,09	0,00
28	Ausgaben der Kapitalrechnung	27,94	10,49	0,05	0,04
	davon				
29	Sachinvestitionen	23,39	7,47	0,05	0,04
	darunter				
30	Baumaßnahmen	17,50	7,37	0,04	0,01
31	Kredittilgungen bei Verwaltungen	-	-	-	-
32	sonstige Ausgaben	4,81	3,08	0,01	-
33	abzüglich: Zahlungen von gleicher Ebene	0,26	0,06	0,01	-
34	Finanzierungssaldo	-62,91	-4,41	0,29	-0,06

Aufgabenbereich							Lfd. Nr.
74	75	76	77	darunter	78	79	
Schlacht- und Viehhöfe	Bestattungs- wesen	sonstige öffentliche Einrichtungen	Hilfsbetriebe der Verwaltung	771 Bauhof	Förderung der Land- und Forstwirtschaft	Fremdenverkehr, sonstige Förderung von Wirtschaft und Verkehr	
-	4,15	2,24	3,57	3,20	0,23	8,28	01
-	3,86	1,74	3,18	2,86	0,22	2,26	02
-	-	-	-	-	-	-	03
-	-	-	-	-	-	-	04
-	-	-	-	-	-	-	05
-	-	-	-	-	-	-	06
-	-	-	-	-	-	-	07
-	-	-	-	-	-	-	08
-	-	-	-	-	-	-	09
-	0,09	0,02	0,17	0,15	0,00	0,62	10
-	0,05	0,02	0,51	0,45	0,00	0,04	11
-	3,45	0,43	0,22	0,20	0,00	0,82	12
-	0,28	1,28	2,74	2,17	0,22	1,24	13
-	0,02	0,00	0,45	0,11	-	0,45	14
-	0,29	0,50	0,38	0,33	0,00	6,02	15
-	0,28	0,44	0,08	0,08	0,00	4,50	16
-	-	-	-	-	-	-	17
-	0,01	0,05	0,32	0,26	0,00	1,70	18
-	-	-	0,01	-	-	0,18	19
0,00	4,54	5,68	49,33	44,80	0,23	17,43	20
0,00	3,28	3,41	44,65	40,64	0,17	8,35	21
-	1,17	0,60	35,53	32,25	0,08	2,74	22
0,00	1,82	2,38	9,02	8,03	0,08	1,99	23
-	-	-	-	-	-	-	24
-	-	-	-	-	-	-	25
-	0,31	0,43	0,55	0,47	0,01	4,07	26
-	0,02	0,00	0,45	0,11	-	0,45	27
-	1,27	2,27	4,68	4,16	0,06	9,08	28
-	1,18	2,22	4,69	4,16	0,05	7,69	29
-	1,09	2,07	0,87	0,85	0,05	6,01	30
-	-	-	-	-	-	-	31
-	0,09	0,05	0,01	0,01	0,01	1,57	32
-	-	-	0,01	-	-	0,18	33
-0,00	-0,39	-3,44	-45,76	-41,60	-0,01	-9,15	34

Noch: 3.3.2 Einnahmen und Ausgaben der kreisangehörigen Gemeinden des Freistaates Sachsen
nach Aufgabenbereichen (in €/Einw.)

Lfd. Nr.	Art der Einnahmen/Ausgaben	Einzelplan 8 Wirtschaftliche Unternehmen, allgemeines Grund- und Sonder- vermögen	Davon		
			81	82 und 83	84
			Versorgungs- unternehmen	Verkehrs- sowie kombinierte Versorgungs- und Verkehrs- unternehmen	Unternehmen der Wirtschafts- förderung
01	Bereinigte Einnahmen	107,92	48,49	0,76	0,81
	davon				
02	Einnahmen der laufenden Rechnung	83,50	45,68	0,66	0,63
	davon				
03	Steuern (netto)	-	-	-	-
	darunter				
04	Gemeindeanteil an der Einkommensteuer	-	-	-	-
05	Gemeindeanteil an der Umsatzsteuer	-	-	-	-
06	Gewerbesteuer (netto)	-	-	-	-
07	Grundsteuer A und B	-	-	-	-
08	Schlüsselzuweisungen vom Land	-	-	-	-
09	Bedarfs- und sonst. allgem. Zuweis. v. Land	-	-	-	-
10	Erstattungen und laufende Zuweis. v. Land	0,37	-	0,14	-
11	Erstattungen und laufende Zuweis. v. Bund	0,04	-	-	-
12	Gebühren, zweckgebundene Abgaben	2,62	1,52	0,06	0,06
13	sonstige Einnahmen	81,02	44,17	0,88	0,57
14	abzüglich: Zahlungen von gleicher Ebene	0,54	0,01	0,42	-
15	Einnahmen der Kapitalrechnung	24,41	2,81	0,10	0,17
	davon				
16	Zuweisungen für Investitionen vom Land	6,35	0,18	0,08	0,06
17	Kreditaufnahme bei Verwaltungen	-	-	-	-
18	sonstige Einnahmen	18,18	2,63	0,02	0,11
19	abzüglich: Zahlungen von gleicher Ebene	0,12	-	-	-
20	Bereinigte Ausgaben	57,76	6,02	1,15	2,47
	davon				
21	Ausgaben der laufenden Rechnung	32,19	3,83	0,88	1,65
	davon				
22	Personalausgaben	1,93	0,13	0,06	0,19
23	laufender Sachaufwand	21,81	2,65	0,22	0,90
24	soziale Leistungen	-	-	-	-
25	Zinsausgaben	-	-	-	-
26	sonstige Ausgaben	8,99	1,07	1,01	0,56
27	abzüglich: Zahlungen von gleicher Ebene	0,54	0,01	0,42	-
28	Ausgaben der Kapitalrechnung	25,57	2,19	0,28	0,83
	davon				
29	Sachinvestitionen	21,17	0,37	0,12	0,35
	darunter				
30	Baumaßnahmen	13,53	0,36	0,08	0,31
31	Kredittilgungen bei Verwaltungen	-	-	-	-
32	sonstige Ausgaben	4,52	1,82	0,15	0,47
33	abzüglich: Zahlungen von gleicher Ebene	0,12	-	-	-
34	Finanzierungssaldo	50,15	42,47	-0,39	-1,67

Aufgabenbereich				Einzelplan 9 Allgemeine Finanz- wirtschaft	Darunter Aufgabenbereich		Lfd. Nr.
85	86 und 87	88	89		90	91	
Land- und forstwirt- schaftliche Unternehmen	Kur- und Bade- betriebe, sonstige wirtschaftliche Unternehmen	Allgemeines Grundvermögen	Allgemeines Sonder- vermögen		Steuern, allgemeine Zuweisungen und allgemeine Umlagen	Sonstige allgemeine Finanz- wirtschaft	
1,75	3,20	51,06	1,11	825,03	802,89	22,14	01
1,70	2,16	31,84	0,36	771,21	757,16	14,05	02
-	-	-	-	456,22	456,22	-	03
-	-	-	-	137,90	137,90	-	04
-	-	-	-	33,97	33,97	-	05
-	-	-	-	189,19	189,19	-	06
-	-	-	-	91,59	91,59	-	07
-	-	-	-	277,04	277,04	-	08
-	-	-	-	22,56	22,56	-	09
0,10	-	0,10	0,02	-	-	-	10
0,00	-	0,03	-	-	-	-	11
0,00	0,70	0,27	-	-	-	-	12
1,59	1,45	31,54	0,34	16,78	1,71	15,07	13
0,01	-	0,10	-	1,39	0,37	1,02	14
0,06	1,04	19,22	0,75	53,81	45,73	8,09	15
0,04	0,08	5,90	0,00	53,39	45,73	7,66	16
-	-	-	-	-	-	-	17
0,02	0,96	13,43	0,74	0,69	0,18	0,51	18
-	-	0,12	-	0,27	0,18	0,08	19
1,63	2,66	42,53	0,65	250,92	219,61	31,31	20
1,42	1,44	21,72	0,64	250,10	219,33	30,77	21
0,36	0,25	0,91	0,00	-	-	-	22
0,96	0,67	16,27	0,12	1,85	0,65	1,20	23
-	-	-	-	-	-	-	24
-	-	-	-	30,23	-	30,23	25
0,11	0,52	4,65	0,52	219,41	219,05	0,36	26
0,01	-	0,10	-	1,39	0,37	1,02	27
0,21	1,22	20,80	0,02	0,82	0,28	0,54	28
0,21	0,25	19,83	0,01	-	-	-	29
0,14	0,20	12,45	0,00	-	-	-	30
-	-	-	-	0,35	-	0,35	31
-	0,97	1,09	0,01	0,74	0,46	0,28	32
-	-	0,12	-	0,27	0,18	0,08	33
0,12	0,54	8,53	0,45	574,11	583,28	-9,17	34

3.3.3 Einnahmen und Ausgaben der Landkreise des Freistaates Sachsen nach Aufgabenbereichen (in €/Einw.)

Lfd. Nr.	Art der Einnahmen/Ausgaben	Einzelplan 0 Allgemeine Verwaltung	Darunter		
			00 Gemeinde- organe	01 Rechnungs- prüfung	02 Haupt- verwaltung
01	Bereinigte Einnahmen	13,38	0,28	0,08	3,79
	davon				
02	Einnahmen der laufenden Rechnung	11,78	0,26	0,08	3,78
	davon				
03	Steuern (netto)	-	-	-	-
	darunter				
04	Gemeindeanteil an der Einkommensteuer	-	-	-	-
05	Gemeindeanteil an der Umsatzsteuer	-	-	-	-
06	Gewerbesteuer (netto)	-	-	-	-
07	Grundsteuer A und B	-	-	-	-
08	Schlüsselzuweisungen vom Land	-	-	-	-
09	Bedarfs- und sonst. allgem. Zuweis. v. Land	-	-	-	-
10	Erstattungen und laufende Zuweis. v. Land	0,19	0,01	-	0,14
11	Erstattungen und laufende Zuweis. v. Bund	0,38	0,12	-	0,05
12	Gebühren, zweckgebundene Abgaben	3,63	0,00	0,03	0,16
13	sonstige Einnahmen	7,71	0,13	0,08	3,45
14	abzüglich: Zahlungen von gleicher Ebene	0,13	0,00	0,03	0,03
15	Einnahmen der Kapitalrechnung	1,60	0,02	-	0,01
	davon				
16	Zuweisungen für Investitionen vom Land	0,40	0,02	-	-
17	Kreditaufnahme bei Verwaltungen	-	-	-	-
18	sonstige Einnahmen	1,34	0,00	-	0,01
19	abzüglich: Zahlungen von gleicher Ebene	0,15	-	-	-
20	Bereinigte Ausgaben	71,12	6,11	1,42	21,54
	davon				
21	Ausgaben der laufenden Rechnung	62,48	6,08	1,42	21,45
	davon				
22	Personalausgaben	36,05	4,67	1,42	17,06
23	laufender Sachaufwand	25,03	1,23	0,02	3,13
24	soziale Leistungen	-	-	-	-
25	Zinsausgaben	-	-	-	-
26	sonstige Ausgaben	1,53	0,18	-	1,30
27	abzüglich: Zahlungen von gleicher Ebene	0,13	0,00	0,03	0,03
28	Ausgaben der Kapitalrechnung	8,64	0,03	-	0,08
	davon				
29	Sachinvestitionen	8,34	0,00	-	0,08
	darunter				
30	Baumaßnahmen	4,06	-	-	-
31	Kredittilgungen bei Verwaltungen	-	-	-	-
32	sonstige Ausgaben	0,44	0,02	-	-
33	abzüglich: Zahlungen von gleicher Ebene	0,15	-	-	-
34	Finanzierungssaldo	-57,73	-5,83	-1,34	-17,75

Aufgabenbereich			Einzelplan 1 Öffentliche Sicherheit und Ordnung	Darunter Aufgabenbereich			Lfd. Nr.
03	05	06		11	13	14	
Finanz- verwaltung	Besondere Dienststellen der allgemeinen Verwaltung	Einrichtungen für die gesamte Verwaltung		Öffentliche Ordnung	Feuer- schutz	Kata- stroph- schutz	
6,93	0,03	2,27	21,90	20,20	1,06	0,08	01
5,93	0,03	1,71	20,24	19,65	0,55	0,03	02
-	-	-	-	-	-	-	03
-	-	-	-	-	-	-	04
-	-	-	-	-	-	-	05
-	-	-	-	-	-	-	06
-	-	-	-	-	-	-	07
-	-	-	-	-	-	-	08
-	-	-	-	-	-	-	09
0,02	0,02	0,00	0,21	0,15	0,05	0,01	10
-	0,00	0,21	0,02	0,01	-	0,01	11
3,39	-	0,05	12,12	11,71	0,41	0,00	12
2,55	0,01	1,50	8,33	7,83	0,48	0,01	13
0,02	0,00	0,05	0,44	0,05	0,39	-	14
1,00	-	0,57	1,66	0,54	0,52	0,05	15
0,07	-	0,32	1,57	0,50	0,49	0,05	16
-	-	-	-	-	-	-	17
0,94	-	0,39	0,13	0,07	0,04	0,00	18
0,00	-	0,14	0,05	0,03	0,01	-	19
15,11	0,20	26,14	49,18	42,64	4,74	1,35	20
12,82	0,20	19,92	46,38	41,77	3,55	1,06	21
7,36	0,04	4,97	41,67	38,42	2,38	0,86	22
5,47	0,16	14,96	3,91	2,78	0,95	0,19	23
-	-	-	-	-	-	-	24
-	-	-	-	-	-	-	25
0,00	-	0,04	1,24	0,62	0,60	0,01	26
0,02	0,00	0,05	0,44	0,05	0,39	-	27
2,30	-	6,23	2,80	0,87	1,20	0,29	28
2,15	-	6,10	2,48	0,82	0,95	0,28	29
1,41	-	2,65	1,72	0,53	0,76	0,01	30
-	-	-	-	-	-	-	31
0,15	-	0,26	0,37	0,07	0,26	0,01	32
0,00	-	0,14	0,05	0,03	0,01	-	33
-8,18	-0,17	-23,87	-27,29	-22,44	-3,68	-1,27	34

Noch: 3.3.3 Einnahmen und Ausgaben der Landkreise des Freistaates Sachsen
nach Aufgabenbereichen (in €/Einw.)

Lfd. Nr.	Art der Einnahmen/Ausgaben	Einzelplan 17 Kosten des August- Hochwassers 2002 und Abwicklung der Folgen	Davon		
			170	171	172
			Allgemeine Verwaltung	Öffentliche Sicherheit und Ordnung	Schulen
01	Bereinigte Einnahmen	0,56	0,00	-	-
	davon				
02	Einnahmen der laufenden Rechnung	0,00	0,00	-	-
	davon				
03	Steuern (netto)	-	-	-	-
	darunter				
04	Gemeindeanteil an der Einkommensteuer	-	-	-	-
05	Gemeindeanteil an der Umsatzsteuer	-	-	-	-
06	Gewerbesteuer (netto)	-	-	-	-
07	Grundsteuer A und B	-	-	-	-
08	Schlüsselzuweisungen vom Land	-	-	-	-
09	Bedarfs- und sonst. allgem. Zuweis. v. Land	-	-	-	-
10	Erstattungen und laufende Zuweis. v. Land	0,00	0,00	-	-
11	Erstattungen und laufende Zuweis. v. Bund	-	-	-	-
12	Gebühren, zweckgebundene Abgaben	-	-	-	-
13	sonstige Einnahmen	0,00	0,00	-	-
14	abzüglich: Zahlungen von gleicher Ebene	-	-	-	-
15	Einnahmen der Kapitalrechnung	0,55	-	-	-
	davon				
16	Zuweisungen für Investitionen vom Land	0,54	-	-	-
17	Kreditaufnahme bei Verwaltungen	-	-	-	-
18	sonstige Einnahmen	0,02	-	-	-
19	abzüglich: Zahlungen von gleicher Ebene	0,01	-	-	-
20	Bereinigte Ausgaben	0,45	0,00	-	-
	davon				
21	Ausgaben der laufenden Rechnung	0,00	0,00	-	-
	davon				
22	Personalausgaben	-	-	-	-
23	laufender Sachaufwand	0,00	0,00	-	-
24	soziale Leistungen	-	-	-	-
25	Zinsausgaben	-	-	-	-
26	sonstige Ausgaben	0,00	-	-	-
27	abzüglich: Zahlungen von gleicher Ebene	-	-	-	-
28	Ausgaben der Kapitalrechnung	0,45	-	-	-
	davon				
29	Sachinvestitionen	0,43	-	-	-
	darunter				
30	Baumaßnahmen	0,42	-	-	-
31	Kredittilgungen bei Verwaltungen	-	-	-	-
32	sonstige Ausgaben	0,03	-	-	-
33	abzüglich: Zahlungen von gleicher Ebene	0,01	-	-	-
34	Finanzierungssaldo	0,10	0,00	-	-

Aufgabenbereich							Lfd. Nr.
173	174	175	176	177	178	179	
Wissenschaft, Forschung, Kulturpflege	Soziale Sicherung	Gesundheit, Sport, Erholung	Bau- und Wohnungs- wesen, Verkehr	Öffentliche Einrichtungen, Wirtschafts- förderung	Wirtschaftliche Unternehmen, allgemeines Grund- und Sondervermögen	Allgemeine Finanzwirtschaft	
-	0,00	-	0,55	-	-	-	01
-	0,00	-	-	-	-	-	02
-	-	-	-	-	-	-	03
-	-	-	-	-	-	-	04
-	-	-	-	-	-	-	05
-	-	-	-	-	-	-	06
-	-	-	-	-	-	-	07
-	-	-	-	-	-	-	08
-	-	-	-	-	-	-	09
-	-	-	-	-	-	-	10
-	-	-	-	-	-	-	11
-	-	-	-	-	-	-	12
-	0,00	-	-	-	-	-	13
-	-	-	-	-	-	-	14
-	-	-	0,55	-	-	-	15
-	-	-	0,54	-	-	-	16
-	-	-	-	-	-	-	17
-	-	-	0,02	-	-	-	18
-	-	-	0,01	-	-	-	19
-	0,00	-	0,45	-	-	-	20
-	0,00	-	0,00	-	-	-	21
-	-	-	-	-	-	-	22
-	-	-	0,00	-	-	-	23
-	-	-	-	-	-	-	24
-	-	-	-	-	-	-	25
-	0,00	-	-	-	-	-	26
-	-	-	-	-	-	-	27
-	-	-	0,45	-	-	-	28
-	-	-	0,43	-	-	-	29
-	-	-	0,42	-	-	-	30
-	-	-	-	-	-	-	31
-	-	-	0,03	-	-	-	32
-	-	-	0,01	-	-	-	33
-	-0,00	-	0,10	-	-	-	34

Noch: 3.3.3 Einnahmen und Ausgaben der Landkreise des Freistaates Sachsen
nach Aufgabenbereichen (in €/Einw.)

Lfd. Nr.	Art der Einnahmen/Ausgaben	Einzelplan 2 Schulen	Darunter		
			20	211	225
			Schul- verwaltung	Grundschulen	Mittelschulen mit Mittel- und Hauptschulzügen
01	Bereinigte Einnahmen	15,94	0,42	0,01	0,81
	davon				
02	Einnahmen der laufenden Rechnung	6,62	0,37	0,01	0,09
	davon				
03	Steuern (netto)	-	-	-	-
	darunter				
04	Gemeindeanteil an der Einkommensteuer	-	-	-	-
05	Gemeindeanteil an der Umsatzsteuer	-	-	-	-
06	Gewerbesteuer (netto)	-	-	-	-
07	Grundsteuer A und B	-	-	-	-
08	Schlüsselzuweisungen vom Land	-	-	-	-
09	Bedarfs- und sonst. allgem. Zuweis. v. Land	-	-	-	-
10	Erstattungen und laufende Zuweis. v. Land	1,71	0,34	0,00	0,07
11	Erstattungen und laufende Zuweis. v. Bund	0,07	0,01	-	-
12	Gebühren, zweckgebundene Abgaben	0,47	0,00	-	-
13	sonstige Einnahmen	4,80	0,02	0,00	0,02
14	abzüglich: Zahlungen von gleicher Ebene	0,43	0,00	-	0,00
15	Einnahmen der Kapitalrechnung	9,32	0,04	-	0,71
	davon				
16	Zuweisungen für Investitionen vom Land	8,70	0,04	-	0,71
17	Kreditaufnahme bei Verwaltungen	-	-	-	-
18	sonstige Einnahmen	1,56	0,01	-	-
19	abzüglich: Zahlungen von gleicher Ebene	0,94	0,00	-	-
20	Bereinigte Ausgaben	69,44	3,52	0,03	1,57
	davon				
21	Ausgaben der laufenden Rechnung	51,92	3,24	0,03	0,76
	davon				
22	Personalausgaben	9,83	2,25	0,01	0,23
23	laufender Sachaufwand	40,96	0,56	0,03	0,54
24	soziale Leistungen	-	-	-	-
25	Zinsausgaben	-	-	-	-
26	sonstige Ausgaben	1,55	0,44	-	-
27	abzüglich: Zahlungen von gleicher Ebene	0,43	0,00	-	0,00
28	Ausgaben der Kapitalrechnung	17,52	0,28	0,00	0,81
	davon				
29	Sachinvestitionen	18,23	0,28	0,00	0,81
	darunter				
30	Baumaßnahmen	15,47	0,04	-	0,80
31	Kredittilgungen bei Verwaltungen	-	-	-	-
32	sonstige Ausgaben	0,23	-	-	-
33	abzüglich: Zahlungen von gleicher Ebene	0,94	0,00	-	-
34	Finanzierungssaldo	-53,50	-3,10	-0,03	-0,77

Aufgabenbereich								Lfd. Nr.
231	24	davon		27	29	darunter		
Gymnasien	Berufsbildende Schulen	241	248	Allgemein- bildende Förderschulen	übrige schulische Aufgaben	290		
		Berufsschulen, Fach- und Berufs- fachschulen	Berufsbildende Schulen für Behinderte			Schüler- beförderung		
4,27	3,17	3,15	0,02	3,58	3,66	3,04	01	
0,58	1,04	1,01	0,02	0,97	3,56	3,04	02	
-	-	-	-	-	-	-	03	
-	-	-	-	-	-	-	04	
-	-	-	-	-	-	-	05	
-	-	-	-	-	-	-	06	
-	-	-	-	-	-	-	07	
-	-	-	-	-	-	-	08	
-	-	-	-	-	-	-	09	
0,30	0,34	0,33	0,02	0,48	0,16	-	10	
0,01	0,01	0,01	-	0,05	-	-	11	
0,05	0,20	0,20	0,00	0,10	0,12	0,00	12	
0,23	0,83	0,83	0,00	0,39	3,31	3,04	13	
0,00	0,34	0,34	-	0,04	0,04	-	14	
3,68	2,14	2,14	-	2,61	0,10	-	15	
3,45	2,00	2,00	-	2,36	0,10	-	16	
-	-	-	-	-	-	-	17	
0,87	0,24	0,24	-	0,44	-	-	18	
0,64	0,11	0,11	-	0,19	-	-	19	
13,71	16,85	16,71	0,14	12,19	21,44	18,80	20	
6,34	12,99	12,85	0,14	7,53	20,96	18,80	21	
1,11	3,33	3,28	0,04	1,94	0,95	0,23	22	
5,17	9,41	9,35	0,06	5,36	19,87	18,56	23	
-	-	-	-	-	-	-	24	
-	-	-	-	-	-	-	25	
0,07	0,60	0,57	0,03	0,28	0,18	0,00	26	
0,00	0,34	0,34	-	0,04	0,04	-	27	
7,37	3,86	3,86	0,00	4,66	0,48	-	28	
7,95	3,91	3,91	0,00	4,78	0,45	-	29	
7,44	2,78	2,78	-	3,96	0,41	-	30	
-	-	-	-	-	-	-	31	
0,06	0,06	0,06	-	0,07	0,03	-	32	
0,64	0,11	0,11	-	0,19	-	-	33	
-9,44	-13,68	-13,56	-0,12	-8,61	-17,79	-15,76	34	

Noch: 3.3.3 Einnahmen und Ausgaben der Landkreise des Freistaates Sachsen
nach Aufgabenbereichen (in €/Einw.)

Lfd. Nr.	Art der Einnahmen/Ausgaben	Einzelplan 3 Wissenschaft, Forschung, Kulturpflege	Darunter		
			30 Verwaltung kultureller Angelegenheiten	31 Wissenschaft und Forschung	321 Museen, Sammlungen, Ausstellungen, Kunstgalerien
01	Bereinigte Einnahmen	2,66	0,57	-	0,74
	davon				
02	Einnahmen der laufenden Rechnung	2,04	0,34	-	0,65
	davon				
03	Steuern (netto)	-	-	-	-
	darunter				
04	Gemeindeanteil an der Einkommensteuer	-	-	-	-
05	Gemeindeanteil an der Umsatzsteuer	-	-	-	-
06	Gewerbesteuer (netto)	-	-	-	-
07	Grundsteuer A und B	-	-	-	-
08	Schlüsselzuweisungen vom Land	-	-	-	-
09	Bedarfs- und sonst. allgem. Zuweis. v. Land	-	-	-	-
10	Erstattungen und laufende Zuweis. v. Land	0,30	0,01	-	0,01
11	Erstattungen und laufende Zuweis. v. Bund	0,01	-	-	-
12	Gebühren, zweckgebundene Abgaben	0,48	0,00	-	0,06
13	sonstige Einnahmen	1,46	0,48	-	0,64
14	abzüglich: Zahlungen von gleicher Ebene	0,21	0,15	-	0,05
15	Einnahmen der Kapitalrechnung	0,62	0,23	-	0,09
	davon				
16	Zuweisungen für Investitionen vom Land	0,41	0,11	-	0,01
17	Kreditaufnahme bei Verwaltungen	-	-	-	-
18	sonstige Einnahmen	0,50	0,41	-	0,08
19	abzüglich: Zahlungen von gleicher Ebene	0,29	0,29	-	-
20	Bereinigte Ausgaben	20,81	15,78	-	1,05
	davon				
21	Ausgaben der laufenden Rechnung	19,20	14,90	-	0,94
	davon				
22	Personalausgaben	3,01	0,39	-	0,59
23	laufender Sachaufwand	2,47	1,78	-	0,29
24	soziale Leistungen	-	-	-	-
25	Zinsausgaben	-	-	-	-
26	sonstige Ausgaben	13,92	12,88	-	0,11
27	abzüglich: Zahlungen von gleicher Ebene	0,21	0,15	-	0,05
28	Ausgaben der Kapitalrechnung	1,61	0,88	-	0,11
	davon				
29	Sachinvestitionen	1,56	0,94	-	0,11
	darunter				
30	Baumaßnahmen	1,48	0,94	-	0,05
31	Kredittilgungen bei Verwaltungen	-	-	-	-
32	sonstige Ausgaben	0,35	0,23	-	0,00
33	abzüglich: Zahlungen von gleicher Ebene	0,29	0,29	-	-
34	Finanzierungssaldo	-18,15	-15,21	-	-0,31

Aufgabenbereich							Lfd. Nr.
331	342	35	darunter		360	37	
Theater	Sonstige Kulturpflege	Volksbildung, kulturelle Bildung	350	352	Naturschutz und Landschafts- pflege	kirchliche Angelegenheiten, weltanschauliche Gemeinschaften	
			Volks- hochschulen	nichtwissen- schaftliche Bibliotheken			
0,03	-	0,39	0,34	0,05	0,22	-	01
0,00	-	0,35	0,29	0,05	0,20	-	02
-	-	-	-	-	-	-	03
-	-	-	-	-	-	-	04
-	-	-	-	-	-	-	05
-	-	-	-	-	-	-	06
-	-	-	-	-	-	-	07
-	-	-	-	-	-	-	08
-	-	-	-	-	-	-	09
-	-	0,10	0,10	-	0,14	-	10
-	-	0,00	0,00	-	0,00	-	11
0,00	-	0,16	0,16	0,00	0,00	-	12
0,00	-	0,09	0,03	0,05	0,06	-	13
-	-	0,00	-	0,00	0,00	-	14
0,03	-	0,05	0,05	0,00	0,01	-	15
0,03	-	0,04	0,04	-	-	-	16
-	-	-	-	-	-	-	17
-	-	0,00	0,00	0,00	0,01	-	18
-	-	-	-	-	-	-	19
0,31	-	1,05	0,92	0,13	0,65	0,01	20
0,30	-	0,98	0,84	0,13	0,62	-	21
-	-	0,43	0,34	0,09	0,33	-	22
-	-	0,11	0,08	0,03	0,13	-	23
-	-	-	-	-	-	-	24
-	-	-	-	-	-	-	25
0,30	-	0,45	0,42	0,02	0,16	-	26
-	-	0,00	-	0,00	0,00	-	27
0,02	-	0,07	0,07	0,00	0,03	0,01	28
0,02	-	0,07	0,07	0,00	0,01	-	29
0,02	-	0,06	0,06	-	0,00	-	30
-	-	-	-	-	-	-	31
0,00	-	0,00	0,00	-	0,02	0,01	32
-	-	-	-	-	-	-	33
-0,28	-	-0,66	-0,58	-0,08	-0,43	-0,01	34

Noch: 3.3.3 Einnahmen und Ausgaben der Landkreise des Freistaates Sachsen
nach Aufgabenbereichen (in €/Einw.)

Lfd. Nr.	Art der Einnahmen/Ausgaben	Einzelplan 4 Soziale Sicherheit	Darunter		
			40	41	420
			Verwaltung der sozialen Angelegen- heiten	Sozialhilfe nach dem Sozialgesetzbuch Zwölftes Buch (SGB XII)	Leistungen nach Asylbe- werberleis- tungsgesetz
01	Bereinigte Einnahmen	266,80	24,94	3,94	5,05
	davon				
02	Einnahmen der laufenden Rechnung	257,00	24,94	3,94	5,05
	davon				
03	Steuern (netto)	-	-	-	-
	darunter				
04	Gemeindeanteil an der Einkommensteuer	-	-	-	-
05	Gemeindeanteil an der Umsatzsteuer	-	-	-	-
06	Gewerbesteuer (netto)	-	-	-	-
07	Grundsteuer A und B	-	-	-	-
08	Schlüsselzuweisungen vom Land	-	-	-	-
09	Bedarfs- und sonst. allgem. Zuweis. v. Land	-	-	-	-
10	Erstattungen und laufende Zuweis. v. Land	70,33	3,87	0,05	4,82
11	Erstattungen und laufende Zuweis. v. Bund	161,14	11,84	-	-
12	Gebühren, zweckgebundene Abgaben	0,08	0,01	-	-
13	sonstige Einnahmen	30,32	9,26	3,96	0,23
14	abzüglich: Zahlungen von gleicher Ebene	4,87	0,04	0,07	-
15	Einnahmen der Kapitalrechnung	9,80	0,01	-	-
	davon				
16	Zuweisungen für Investitionen vom Land	8,70	-	-	-
17	Kreditaufnahme bei Verwaltungen	-	-	-	-
18	sonstige Einnahmen	1,60	0,01	-	-
19	abzüglich: Zahlungen von gleicher Ebene	0,50	-	-	-
20	Bereinigte Ausgaben	623,09	73,35	37,81	6,25
	davon				
21	Ausgaben der laufenden Rechnung	611,34	73,15	37,81	6,25
	davon				
22	Personalausgaben	60,35	59,32	0,13	-
23	laufender Sachaufwand	5,36	4,40	0,17	0,17
24	soziale Leistungen	461,05	-	37,56	5,97
25	Zinsausgaben	-	-	-	-
26	sonstige Ausgaben	89,46	9,47	0,03	0,11
27	abzüglich: Zahlungen von gleicher Ebene	4,87	0,04	0,07	-
28	Ausgaben der Kapitalrechnung	11,75	0,20	-	-
	davon				
29	Sachinvestitionen	0,18	0,05	-	-
	darunter				
30	Baumaßnahmen	0,13	-	-	-
31	Kreditteilungen bei Verwaltungen	-	-	-	-
32	sonstige Ausgaben	12,07	0,15	-	-
33	abzüglich: Zahlungen von gleicher Ebene	0,50	-	-	-
34	Finanzierungssaldo	-356,29	-48,41	-33,87	-1,20

Aufgabenbereich								Lfd. Nr.
43	45	46	darunter	47	48	49		
Soziale Einrichtungen und Dienste	Kinder- und Jugendhilfe nach dem SGB VIII	Einrichtungen der Jugendhilfe (eigene Einrichtungen)	464	Förderung von anderen Trägern der Wohlfahrts- pflege und Jugendhilfe	weitere soziale Leistungen	sonstige soziale Angelegenheiten		
			Tages- einrichtungen für Kinder					
0,06	3,74	0,53	0,32	12,60	213,51	2,39	01	
0,06	2,74	0,40	0,32	3,94	213,51	2,39	02	
-	-	-	-	-	-	-	03	
-	-	-	-	-	-	-	04	
-	-	-	-	-	-	-	05	
-	-	-	-	-	-	-	06	
-	-	-	-	-	-	-	07	
-	-	-	-	-	-	-	08	
-	-	-	-	-	-	-	09	
0,05	0,01	0,22	0,22	3,77	56,67	0,85	10	
-	0,01	-	-	0,05	149,24	-	11	
0,00	0,01	0,06	0,06	-	0,00	-	12	
0,10	4,58	0,16	0,08	0,13	7,61	4,28	13	
0,09	1,87	0,03	0,03	0,01	0,00	2,75	14	
0,00	1,01	0,13	-	8,66	-	-	15	
0,00	1,01	0,13	-	7,56	-	-	16	
-	-	-	-	-	-	-	17	
0,00	0,01	0,01	-	1,58	-	-	18	
-	0,01	0,01	-	0,49	-	-	19	
0,55	56,42	0,98	0,41	17,57	356,64	73,49	20	
0,31	55,27	0,86	0,40	7,54	356,64	73,49	21	
0,12	0,07	0,42	0,41	-	0,29	-	22	
0,24	0,01	0,26	0,02	0,10	0,01	-	23	
-	55,82	-	-	6,16	355,51	0,02	24	
-	-	-	-	-	-	-	25	
0,04	1,25	0,21	-	1,29	0,84	76,21	26	
0,09	1,87	0,03	0,03	0,01	0,00	2,75	27	
0,24	1,16	0,12	0,00	10,03	-	-	28	
0,02	-	0,11	0,00	-	-	-	29	
0,02	-	0,11	-	-	-	-	30	
-	-	-	-	-	-	-	31	
0,22	1,16	0,01	-	10,52	-	-	32	
-	0,01	0,01	-	0,49	-	-	33	
-0,49	-52,68	-0,45	-0,09	-4,97	-143,13	-71,10	34	

Noch: 3.3.3 Einnahmen und Ausgaben der Landkreise des Freistaates Sachsen
nach Aufgabenbereichen (in €/Einw.)

Lfd. Nr.	Art der Einnahmen/Ausgaben	Einzelplan 5 Gesundheit, Sport, Erholung	Davon		
			50 Gesundheits- verwaltung	51 Kranken- häuser	54 sonstige Einrichtungen und Maßnahmen der Gesund- heitspflege
01	Bereinigte Einnahmen	21,64	2,24	0,83	17,91
	davon				
02	Einnahmen der laufenden Rechnung	20,15	2,24	-	17,74
	davon				
03	Steuern (netto)	-	-	-	-
	darunter				
04	Gemeindeanteil an der Einkommensteuer	-	-	-	-
05	Gemeindeanteil an der Umsatzsteuer	-	-	-	-
06	Gewerbesteuer (netto)	-	-	-	-
07	Grundsteuer A und B	-	-	-	-
08	Schlüsselzuweisungen vom Land	-	-	-	-
09	Bedarfs- und sonst. allgem. Zuweis. v. Land	-	-	-	-
10	Erstattungen und laufende Zuweis. v. Land	2,00	1,08	-	0,92
11	Erstattungen und laufende Zuweis. v. Bund	0,00	0,00	-	0,00
12	Gebühren, zweckgebundene Abgaben	17,48	0,98	-	16,36
13	sonstige Einnahmen	0,78	0,27	-	0,47
14	abzüglich: Zahlungen von gleicher Ebene	0,11	0,09	-	0,02
15	Einnahmen der Kapitalrechnung	1,48	-	0,83	0,17
	davon				
16	Zuweisungen für Investitionen vom Land	1,24	-	0,83	0,06
17	Kreditaufnahme bei Verwaltungen	-	-	-	-
18	sonstige Einnahmen	0,29	-	-	0,14
19	abzüglich: Zahlungen von gleicher Ebene	0,05	-	-	0,03
20	Bereinigte Ausgaben	37,88	12,56	0,87	22,07
	davon				
21	Ausgaben der laufenden Rechnung	34,57	12,55	0,02	20,57
	davon				
22	Personalausgaben	13,46	10,70	-	2,64
23	laufender Sachaufwand	17,23	1,09	0,02	15,87
24	soziale Leistungen	-	-	-	-
25	Zinsausgaben	-	-	-	-
26	sonstige Ausgaben	3,99	0,85	-	2,08
27	abzüglich: Zahlungen von gleicher Ebene	0,11	0,09	-	0,02
28	Ausgaben der Kapitalrechnung	3,30	0,01	0,85	1,50
	davon				
29	Sachinvestitionen	2,93	0,01	0,71	1,47
	darunter				
30	Baumaßnahmen	1,60	-	0,71	0,15
31	Kredittilgungen bei Verwaltungen	-	-	-	-
32	sonstige Ausgaben	0,42	-	0,14	0,06
33	abzüglich: Zahlungen von gleicher Ebene	0,05	-	-	0,03
34	Finanzierungssaldo	-16,24	-10,32	-0,04	-4,16

Aufgabenbereich							Lfd. Nr.
darunter		55	56	57	58	59	
541	544	Förderung des Sports	eigene Sportstätten	Bade- anstalten	Park- und Gartenanlagen	sonstige Erholungs- einrichtungen	
Rettungs- dienst	Drogen- und Suchtberatung						
16,47	0,53	0,37	0,18	0,10	-	0,01	01
16,30	0,53	0,00	0,07	0,10	-	0,00	02
-	-	-	-	-	-	-	03
-	-	-	-	-	-	-	04
-	-	-	-	-	-	-	05
-	-	-	-	-	-	-	06
-	-	-	-	-	-	-	07
-	-	-	-	-	-	-	08
-	-	-	-	-	-	-	09
-	0,53	0,00	-	-	-	-	10
-	-	-	-	-	-	-	11
15,88	-	-	0,05	0,09	-	-	12
0,42	0,02	0,00	0,02	0,01	-	0,00	13
0,00	0,02	-	-	-	-	-	14
0,17	-	0,37	0,11	-	-	0,01	15
0,06	-	0,35	0,01	-	-	0,01	16
-	-	-	-	-	-	-	17
0,14	-	0,02	0,10	0,02	-	-	18
0,03	-	0,00	-	0,02	-	-	19
19,67	1,00	1,43	0,49	0,22	0,01	0,22	20
18,20	1,00	1,00	0,14	0,23	0,01	0,04	21
2,10	0,01	0,02	-	0,07	0,01	0,02	22
15,75	0,00	0,03	0,11	0,09	0,00	0,02	23
-	-	-	-	-	-	-	24
-	-	-	-	-	-	-	25
0,35	1,01	0,95	0,03	0,07	-	0,00	26
0,00	0,02	-	-	-	-	-	27
1,46	-	0,43	0,35	-0,02	-	0,18	28
1,47	-	0,35	0,29	0,00	-	0,10	29
0,15	-	0,35	0,29	-	-	0,10	30
-	-	-	-	-	-	-	31
0,02	-	0,08	0,06	0,00	-	0,09	32
0,03	-	0,00	-	0,02	-	-	33
-3,19	-0,47	-1,06	-0,31	-0,12	-0,01	-0,21	34

Noch: 3.3.3 Einnahmen und Ausgaben der Landkreise des Freistaates Sachsen
nach Aufgabenbereichen (in €/Einw.)

Lfd. Nr.	Art der Einnahmen/Ausgaben	Einzelplan 6 Bau- und Wohnungs- wesen, Verkehr	Davon		
			60	61	62
			Bau- verwaltung	Städte- planung, Vermessung, Bauordnung	Wohnungs- bauförderung und -fürsorge, Wohnungs- unternehmen
01	Bereinigte Einnahmen	39,46	0,89	6,40	-
	davon				
02	Einnahmen der laufenden Rechnung	24,71	0,71	6,40	-
	davon				
03	Steuern (netto)	-	-	-	-
	darunter				
04	Gemeindeanteil an der Einkommensteuer	-	-	-	-
05	Gemeindeanteil an der Umsatzsteuer	-	-	-	-
06	Gewerbesteuer (netto)	-	-	-	-
07	Grundsteuer A und B	-	-	-	-
08	Schlüsselzuweisungen vom Land	-	-	-	-
09	Bedarfs- und sonst. allgem. Zuweis. v. Land	-	-	-	-
10	Erstattungen und laufende Zuweis. v. Land	11,87	0,24	0,06	-
11	Erstattungen und laufende Zuweis. v. Bund	6,14	0,42	-	-
12	Gebühren, zweckgebundene Abgaben	5,70	0,02	5,64	-
13	sonstige Einnahmen	1,44	0,08	0,81	-
14	abzüglich: Zahlungen von gleicher Ebene	0,44	0,05	0,12	-
15	Einnahmen der Kapitalrechnung	14,75	0,18	-	-
	davon				
16	Zuweisungen für Investitionen vom Land	13,78	0,06	-	-
17	Kreditaufnahme bei Verwaltungen	-	-	-	-
18	sonstige Einnahmen	1,77	0,12	-	-
19	abzüglich: Zahlungen von gleicher Ebene	0,80	-	-	-
20	Bereinigte Ausgaben	79,80	8,27	22,51	0,03
	davon				
21	Ausgaben der laufenden Rechnung	57,80	8,02	22,29	0,03
	davon				
22	Personalausgaben	43,12	7,01	19,45	0,03
23	laufender Sachaufwand	14,70	0,96	2,70	0,00
24	soziale Leistungen	-	-	-	-
25	Zinsausgaben	-	-	-	-
26	sonstige Ausgaben	0,42	0,10	0,26	-
27	abzüglich: Zahlungen von gleicher Ebene	0,44	0,05	0,12	-
28	Ausgaben der Kapitalrechnung	22,00	0,25	0,21	-
	davon				
29	Sachinvestitionen	22,33	0,25	0,21	-
	darunter				
30	Baumaßnahmen	19,99	0,04	0,00	-
31	Kredittilgungen bei Verwaltungen	-	-	-	-
32	sonstige Ausgaben	0,47	-	-	-
33	abzüglich: Zahlungen von gleicher Ebene	0,80	-	-	-
34	Finanzierungssaldo	-40,34	-7,38	-16,11	-0,03

Aufgabenbereich							Lfd. Nr.
63	65	66	darunter	67	68	69	
Gemeinde- straßen	Kreis- straßen	Bundes- und Staatsstraßen	660	Straßen- beleuchtung und -reinigung	Einrichtungen für den ruhenden Verkehr	Wasserläufe, Wasserbau	
			Bundes- straßen				
-	26,92	5,25	3,17	-	-	-	01
-	12,46	5,14	3,13	-	-	-	02
-	-	-	-	-	-	-	03
-	-	-	-	-	-	-	04
-	-	-	-	-	-	-	05
-	-	-	-	-	-	-	06
-	-	-	-	-	-	-	07
-	-	-	-	-	-	-	08
-	-	-	-	-	-	-	09
-	9,16	2,41	0,41	-	-	-	10
-	3,00	2,72	2,72	-	-	-	11
-	0,03	-	-	-	-	-	12
-	0,52	0,02	0,02	-	-	-	13
-	0,26	0,02	0,02	-	-	-	14
-	14,46	0,11	0,04	-	-	-	15
-	13,64	0,08	-	-	-	-	16
-	-	-	-	-	-	-	17
-	1,62	0,04	0,04	-	-	-	18
-	0,80	-	-	-	-	-	19
-	44,91	4,09	1,69	-	-	-	20
-	23,50	3,96	1,63	-	-	-	21
-	15,43	1,20	0,49	-	-	-	22
-	8,29	2,75	1,13	-	-	-	23
-	-	-	-	-	-	-	24
-	-	-	-	-	-	-	25
-	0,04	0,03	0,03	-	-	-	26
-	0,26	0,02	0,02	-	-	-	27
-	21,40	0,13	0,06	-	-	-	28
-	21,73	0,13	0,06	-	-	-	29
-	19,95	-	-	-	-	-	30
-	-	-	-	-	-	-	31
-	0,47	-	-	-	-	-	32
-	0,80	-	-	-	-	-	33
-	-17,99	1,16	1,48	-	-	-	34

Noch: 3.3.3 Einnahmen und Ausgaben der Landkreise des Freistaates Sachsen
nach Aufgabenbereichen (in €/Einw.)

Lfd. Nr.	Art der Einnahmen/Ausgaben	Einzelplan 7 Öffentliche Einrichtungen, Wirtschafts- förderung	Davon		
			70	72	73
			Abwasser- beseitigung	Abfall- beseitigung	Märkte
01	Bereinigte Einnahmen	41,83	-	28,26	-
	davon				
02	Einnahmen der laufenden Rechnung	40,99	-	27,98	-
	davon				
03	Steuern (netto)	-	-	-	-
	darunter				
04	Gemeindeanteil an der Einkommensteuer	-	-	-	-
05	Gemeindeanteil an der Umsatzsteuer	-	-	-	-
06	Gewerbesteuer (netto)	-	-	-	-
07	Grundsteuer A und B	-	-	-	-
08	Schlüsselzuweisungen vom Land	-	-	-	-
09	Bedarfs- und sonst. allgem. Zuweis. v. Land	-	-	-	-
10	Erstattungen und laufende Zuweis. v. Land	9,36	-	0,01	-
11	Erstattungen und laufende Zuweis. v. Bund	0,14	-	-	-
12	Gebühren, zweckgebundene Abgaben	26,25	-	25,66	-
13	sonstige Einnahmen	5,46	-	2,33	-
14	abzüglich: Zahlungen von gleicher Ebene	0,22	-	0,02	-
15	Einnahmen der Kapitalrechnung	0,84	-	0,28	-
	davon				
16	Zuweisungen für Investitionen vom Land	0,14	-	0,14	-
17	Kreditaufnahme bei Verwaltungen	-	-	-	-
18	sonstige Einnahmen	0,75	-	0,16	-
19	abzüglich: Zahlungen von gleicher Ebene	0,06	-	0,02	-
20	Bereinigte Ausgaben	65,84	-	33,15	-
	davon				
21	Ausgaben der laufenden Rechnung	62,74	-	30,83	-
	davon				
22	Personalausgaben	5,13	-	1,62	-
23	laufender Sachaufwand	24,81	-	22,72	-
24	soziale Leistungen	-	-	-	-
25	Zinsausgaben	-	-	-	-
26	sonstige Ausgaben	33,03	-	6,51	-
27	abzüglich: Zahlungen von gleicher Ebene	0,22	-	0,02	-
28	Ausgaben der Kapitalrechnung	3,10	-	2,33	-
	davon				
29	Sachinvestitionen	1,81	-	1,69	-
	darunter				
30	Baumaßnahmen	1,67	-	1,64	-
31	Kredittilgungen bei Verwaltungen	-	-	-	-
32	sonstige Ausgaben	1,34	-	0,66	-
33	abzüglich: Zahlungen von gleicher Ebene	0,06	-	0,02	-
34	Finanzierungssaldo	-24,01	-	-4,90	-

Aufgabenbereich								Lfd. Nr.
74	75	76	77	darunter	78	79		
Schlacht- und Viehhöfe	Bestattungs- wesen	sonstige öffentliche Einrichtungen	Hilfsbetriebe der Verwaltung	771	Förderung der Land- und Forstwirtschaft	Fremdenverkehr, sonstige Förderung von Wirtschaft und Verkehr		
				Bauhof				
0,75	-	0,05	0,00	-	0,00	12,77	01	
0,75	-	0,05	0,00	-	0,00	12,21	02	
-	-	-	-	-	-	-	03	
-	-	-	-	-	-	-	04	
-	-	-	-	-	-	-	05	
-	-	-	-	-	-	-	06	
-	-	-	-	-	-	-	07	
-	-	-	-	-	-	-	08	
-	-	-	-	-	-	-	09	
-	-	-	-	-	0,00	9,35	10	
-	-	-	-	-	-	0,14	11	
0,56	-	0,00	-	-	0,00	0,03	12	
0,18	-	0,05	0,00	-	-	2,89	13	
-	-	-	-	-	-	0,20	14	
-	-	-	0,00	-	-	0,56	15	
-	-	-	-	-	-	-	16	
-	-	-	-	-	-	-	17	
-	-	-	0,00	-	-	0,59	18	
-	-	-	-	-	-	0,03	19	
0,73	-	0,22	0,13	-	0,35	31,25	20	
0,73	-	0,22	0,09	-	0,35	30,52	21	
0,50	-	0,05	-	-	0,31	2,64	22	
0,19	-	0,03	0,09	-	0,03	1,75	23	
-	-	-	-	-	-	-	24	
-	-	-	-	-	-	-	25	
0,04	-	0,14	-	-	-	26,33	26	
-	-	-	-	-	-	0,20	27	
0,00	-	-	0,04	-	-	0,73	28	
0,00	-	-	0,04	-	-	0,08	29	
-	-	-	-	-	-	0,02	30	
-	-	-	-	-	-	-	31	
-	-	-	-	-	-	0,68	32	
-	-	-	-	-	-	0,03	33	
0,02	-	-0,17	-0,13	-	-0,35	-18,48	34	

Noch: 3.3.3 Einnahmen und Ausgaben der Landkreise des Freistaates Sachsen
nach Aufgabenbereichen (in €/Einw.)

Lfd. Nr.	Art der Einnahmen/Ausgaben	Einzelplan 8 Wirtschaftliche Unternehmen, allgemeines Grund- und Sonder- vermögen	Darunter		
			81	82 und 83	84
			Versorgungs- unternehmen	Verkehrs- sowie kombinierte Versorgungs- und Verkehrs- unternehmen	Unternehmen der Wirtschafts- förderung
01	Bereinigte Einnahmen	2,20	-	0,02	0,09
	davon				
02	Einnahmen der laufenden Rechnung	1,05	-	0,02	0,05
	davon				
03	Steuern (netto)	-	-	-	-
	darunter				
04	Gemeindeanteil an der Einkommensteuer	-	-	-	-
05	Gemeindeanteil an der Umsatzsteuer	-	-	-	-
06	Gewerbesteuer (netto)	-	-	-	-
07	Grundsteuer A und B	-	-	-	-
08	Schlüsselzuweisungen vom Land	-	-	-	-
09	Bedarfs- und sonst. allgem. Zuweis. v. Land	-	-	-	-
10	Erstattungen und laufende Zuweis. v. Land	0,01	-	-	-
11	Erstattungen und laufende Zuweis. v. Bund	-	-	-	-
12	Gebühren, zweckgebundene Abgaben	0,01	-	-	0,00
13	sonstige Einnahmen	1,04	-	0,02	0,04
14	abzüglich: Zahlungen von gleicher Ebene	0,00	-	-	-
15	Einnahmen der Kapitalrechnung	1,15	-	-	0,04
	davon				
16	Zuweisungen für Investitionen vom Land	0,14	-	-	0,03
17	Kreditaufnahme bei Verwaltungen	-	-	-	-
18	sonstige Einnahmen	1,00	-	-	0,02
19	abzüglich: Zahlungen von gleicher Ebene	-	-	-	-
20	Bereinigte Ausgaben	15,05	-	0,18	0,20
	davon				
21	Ausgaben der laufenden Rechnung	1,05	-	0,07	0,19
	davon				
22	Personalausgaben	0,27	-	0,03	0,00
23	laufender Sachaufwand	0,41	-	-	0,05
24	soziale Leistungen	-	-	-	-
25	Zinsausgaben	-	-	-	-
26	sonstige Ausgaben	0,37	-	0,05	0,13
27	abzüglich: Zahlungen von gleicher Ebene	0,00	-	-	-
28	Ausgaben der Kapitalrechnung	14,00	-	0,11	0,01
	davon				
29	Sachinvestitionen	4,70	-	-	0,01
	darunter				
30	Baumaßnahmen	1,01	-	-	0,01
31	Kredittilgungen bei Verwaltungen	-	-	-	-
32	sonstige Ausgaben	9,30	-	0,11	0,01
33	abzüglich: Zahlungen von gleicher Ebene	-	-	-	-
34	Finanzierungssaldo	-12,85	-	-0,16	-0,11

Aufgabenbereich				Einzelplan 9 Allgemeine Finanz- wirtschaft	Darunter Aufgabenbereich		Lfd. Nr.
85	86 und 87	88	89		90	91	
Land- und forstwirt- schaftliche Unternehmen	Kur- und Bade- betriebe, sonstige wirtschaftliche Unternehmen	Allgemeines Grundvermögen	Allgemeines Sonder- vermögen		Steuern, allgemeine Zuweisungen und allgemeine Umlagen	Sonstige allgemeine Finanz- wirtschaft	
0,00	0,53	1,31	0,00	433,35	429,84	3,51	01
0,00	0,41	0,57	0,00	405,84	402,55	3,29	02
-	-	-	-	-	-	-	03
-	-	-	-	-	-	-	04
-	-	-	-	-	-	-	05
-	-	-	-	-	-	-	06
-	-	-	-	-	-	-	07
-	-	-	-	193,54	193,54	-	08
-	-	-	-	209,02	209,02	-	09
-	-	0,01	-	-	-	-	10
-	-	-	-	-	-	-	11
0,00	-	0,00	-	-	-	-	12
0,00	0,41	0,55	0,00	209,09	205,80	3,29	13
-	-	0,00	-	205,81	205,80	0,00	14
-	0,13	0,74	-	27,51	27,29	0,22	15
-	-	0,11	-	27,29	27,29	-	16
-	-	-	-	0,01	-	0,01	17
-	0,13	0,63	-	0,22	-	0,22	18
-	-	-	-	-	-	-	19
0,22	8,80	5,39	0,00	-198,19	-205,13	6,94	20
0,22	0,19	0,35	0,00	-198,19	-205,13	6,94	21
0,21	-	0,00	-	-	-	-	22
0,01	0,00	0,35	0,00	0,03	-	0,03	23
-	-	-	-	-	-	-	24
-	-	-	-	6,89	-	6,89	25
0,00	0,18	0,01	-	0,69	0,68	0,02	26
-	-	0,00	-	205,81	205,80	0,00	27
0,00	8,61	5,03	-	-	-	-	28
0,00	-	4,67	-	-	-	-	29
-	-	1,00	-	-	-	-	30
-	-	-	-	-	-	-	31
-	8,61	0,37	-	-	-	-	32
-	-	-	-	-	-	-	33
-0,21	-8,26	-4,08	0,00	631,54	634,97	-3,43	34

Berechnungsvorschrift der Einnahmen und Ausgaben der öffentlichen Kommunalhaushalte

Lfd. Nr.	Art der Einnahmen/Ausgaben	Berechnungsmodus	L = Lfd. Nr. G = Gruppierung
1	Bereinigte Einnahmen	L2+L15	
	davon		
2	Einnahmen der laufenden Rechnung	L3+L8+L9+L10+L11+L12+L13./.L14	
	davon		
3	Steuern (netto)	(G00+G01+G02+G03) /.G810	
	darunter		
4	Gemeindeanteil an der Eink.-Steuer	G010	
5	Gemeindeanteil an der Umsatzsteuer	G012	
6	Gewerbesteuer (netto)	G003 /.G810	
7	Grundsteuer A und B	G000+G001	
8	Schlüsselzuweisungen vom Land	G041	
9	Bedarfs- und sonst. allgem. Zuweis. v. Land	G051+G061+G092+G093	
10	Erstattungen und laufende Zuweis. v. Land	G161+G171+G191	
11	Erstattungen und laufende Zuweis. v. Bund	G160+G170+G192+G193	
12	Gebühren, zweckgebundene Abgaben	G10+G11+G12	
13	Sonstige Einnahmen	G052+G060+G062+G072+(G13 bis G15)+(G162 bis G168)+(G172 bis G178)+(G200 bis G208)+(G21 bis G25)+(G260 bis G263)	
14	abzüglich: Zahlungen von gleicher Ebene	G052+G062+G072+G162+G172+G202+G232	
15	Einnahmen der Kapitalrechnung	L16+L17+L18./.L19	
	davon		
16	Zuweisungen für Investitionen vom Land	G361	
17	Kreditaufnahmen bei Verwaltungen	(G3701bis G3731)+(G3702 bis G3732)	
18	Sonstige Einnahmen	G32+G33+G340+(G345 bis G349)+G35+G360+(G362 bis G368)	
19	abzüglich: Zahlungen von gleicher Ebene	G322+G362+G3721+G3722	
20	Bereinigte Ausgaben	L21+L28	
	davon		
21	Ausgaben der laufenden Rechnung	L22+L23+L24+L25+L26./.L27	
	davon		
22	Personalausgaben	G4	
23	Laufender Sachaufwand	(G50 bis G66)+(G675 bis G678)+G84	
24	Soziale Leistungen	G69+(G73 bis G79)	
25	Zinsausgaben	G800 bis G808	
26	Sonstige Ausgaben	(G670 bis G674)+(G70 bis G72)+G82+G83	
27	abzüglich: Zahlungen von gleicher Ebene	G052+G062+G072+G162+G172+G202+G232	
28	Ausgaben der Kapitalrechnung	L29+L31+L32./.L33	
	davon		
29	Sachinvestitionen	G932+G933+G935+G936+G94	
30	darunter: Baumaßnahmen	G94	
31	Kredittilgungen bei Verwaltungen	(G9701bis G9731)+(G9702 bis 9732)+(G9703 bis G9733)	
32	Sonstige Ausgaben	G92+G930+G98+G990+G991+G993+G997	
33	abzüglich: Zahlungen von gleicher Ebene	G322+G362+G3721+G3722	
34	Finanzierungssaldo	L1./.L20	
	Nachrichtlich:		
35	Kreditaufnahmen (außer bei Verwaltungen)	(G3741bis G3781)+(G3742 bis G3782)	
36	Kredittilgungen (außer bei Verwaltungen)	(G9741bis G9781)+(G9742 bis G9782)+(G9743 bis G9783)	

Neuerscheinungen des Statistischen Landesamtes des Freistaates Sachsen

Kennziffer	Titel/Kurztitel	Stand Periodizität
A V 1	Flächenerhebung nach Art der tatsächlichen Nutzung im Freistaat Sachsen	2010 - j
A VI 12	Pendlerverhalten der sozialversicherungspflichtig Beschäftigten im Freistaat Sachsen	2010 - j
B III 1	Studierende an den Hochschulen im Freistaat Sachsen	2010 - j
C II 4	Weinmosternte im Weinanbaugebiet Sachsen	2010 - j
E I 3	Bergbau und Verarbeitendes Gewerbe im Freistaat Sachsen	2010 - j
E I 8	Indizes im Bergbau und Verarbeitenden Gewerbe im Freistaat Sachsen	2010 - j
G III 2	Außenhandel des Freistaates Sachsen - Endgültige Ergebnisse	2009 - j
K II 1	Gesetzliche Krankenversicherung im Freistaat Sachsen	2009 - j
P I 1	Bruttoinlandsprodukt und Bruttowertschöpfung im Freistaat Sachsen	2010 - j
P I 2	Arbeitnehmerentgelt im Freistaat Sachsen	2010 - j

Sonderheft	Branchenreport Tourismus im Freistaat Sachsen 1992 bis 2009
Sonderheft	5. Regionalisierte Bevölkerungsprognose für den Freistaat Sachsen bis 2025
Verzeichnis	Hochschulen und Staatliche Studienakademien der Berufsakademie im Freistaat Sachsen

Monatlich erscheinen:

C III 2	Schlachtungen, Milchlieferung und Geflügelhaltung im Freistaat Sachsen	03/11 - m
E I 1	Bergbau und Verarbeitendes Gewerbe im Freistaat Sachsen	03/11 - m
E II 1	Baugewerbe im Freistaat Sachsen (Bauhauptgewerbe)	03/11 - m
G I 1, G IV 3	Binnenhandel und Gastgewerbe im Freistaat Sachsen	02/11 - m
G IV 1	Beherbergungsgewerbe im Freistaat Sachsen	02/11 - m
H I 1	Straßenverkehrsunfälle im Freistaat Sachsen	02/11 - m
M I 2	Verbraucherpreisindex im Freistaat Sachsen	04/11 - m

Vierteljährlich erscheinen:

A I 1	Bevölkerungsstand des Freistaates Sachsen nach Kreisfreien Städten und Landkreisen	3/10 - vj
A II 1	Eheschließungen, Geborene und Gestorbene im Freistaat Sachsen	3/10 - vj
A III 1	Räumliche Bevölkerungsbewegung im Freistaat Sachsen	4/10 - vj
D I 1	Gewerbeanmeldungen und -abmeldungen im Freistaat Sachsen	4/10 - vj
D III 1	Insolvenzverfahren im Freistaat Sachsen	4/10 - vj
E III 1	Baugewerbe im Freistaat Sachsen (Ausbaugewerbe)	4/10 - vj
E IV 1	Ausgewählte Daten zur Energiewirtschaft im Freistaat Sachsen	4/09 - vj
F II 1	Baugenehmigungen im Freistaat Sachsen	1/11 - vj
G III 1	Außenhandel des Freistaates Sachsen	4/10 - vj
L II 2	Einnahmen und Ausgaben der öffentlichen Kommunalhaushalte des Freistaates Sachsen	4/10 - vj
M I 4	Preisindizes für Bauwerke im Freistaat Sachsen	1/11 - vj
N I 6	Verdienste und Arbeitszeiten im Produzierenden Gewerbe und im Dienstleistungsbereich im Freistaat Sachsen	4/10 - vj
Z I 1	Konjunkturbericht für den Freistaat Sachsen	3/10 - vj

Abkürzungen	m	monatlich	hj	halbjährlich	2j	alle 2 Jahre	4/09	Quartal	fw	fallweise
	vj	vierteljährlich	j	jährlich	3j	alle 3 Jahre	10/09	Monat		

Herausgeber:

Statistisches Landesamt des Freistaates Sachsen

Redaktion:

Statistisches Landesamt des Freistaates Sachsen

Gestaltung und Satz:

Statistisches Landesamt des Freistaates Sachsen

Druck:

Staatsbetrieb Sächsische Informatik Dienste

Redaktionsschluss:

Oktober 2011

Bezug:

Diese Druckschrift kann bezogen werden bei:

Statistisches Landesamt des Freistaates Sachsen

Hausanschrift: Macherstraße 63, 01917 Kamenz

Postanschrift: Postfach 11 05, 01911 Kamenz

Telefon: +49 3578 33-1424

Telefax: +49 3578 33-1499

E-Mail: vertrieb@statistik.sachsen.de

www.statistik.sachsen.de/shop

Verteilerhinweis

Diese Informationsschrift wird von der Sächsischen Staatsregierung im Rahmen ihrer verfassungsmäßigen Verpflichtung zur Information der Öffentlichkeit herausgegeben. Sie darf weder von Parteien noch von deren Kandidaten oder Helfern im Zeitraum von sechs Monaten vor einer Wahl zum Zwecke der Wahlwerbung verwendet werden. Dies gilt für alle Wahlen.

Missbräuchlich ist insbesondere die Verteilung auf Wahlveranstaltungen, an Informationsständen der Parteien sowie das Einlegen, Aufdrucken oder Aufkleben parteipolitischer Informationen oder Werbemittel. Untersagt ist auch die Weitergabe an Dritte zur Verwendung bei der Wahlwerbung.

Auch ohne zeitlichen Bezug zu einer bevorstehenden Wahl darf die vorliegende Druckschrift nicht so verwendet werden, dass dies als Parteinarbeit des Herausgebers zu Gunsten einzelner politischer Gruppen verstanden werden könnte.

Diese Beschränkungen gelten unabhängig vom Vertriebsweg, also unabhängig davon, auf welchem Wege und in welcher Anzahl diese Informationsschrift dem Empfänger zugegangen ist. Erlaubt ist jedoch den Parteien, diese Informationsschrift zur Unterrichtung ihrer Mitglieder zu verwenden.

Copyright

Statistisches Landesamt des Freistaates Sachsen, Kamenz, 2011

Vervielfältigung und Verbreitung, auch auszugsweise, mit Quellenangabe gestattet.

ISSN 1435-8778