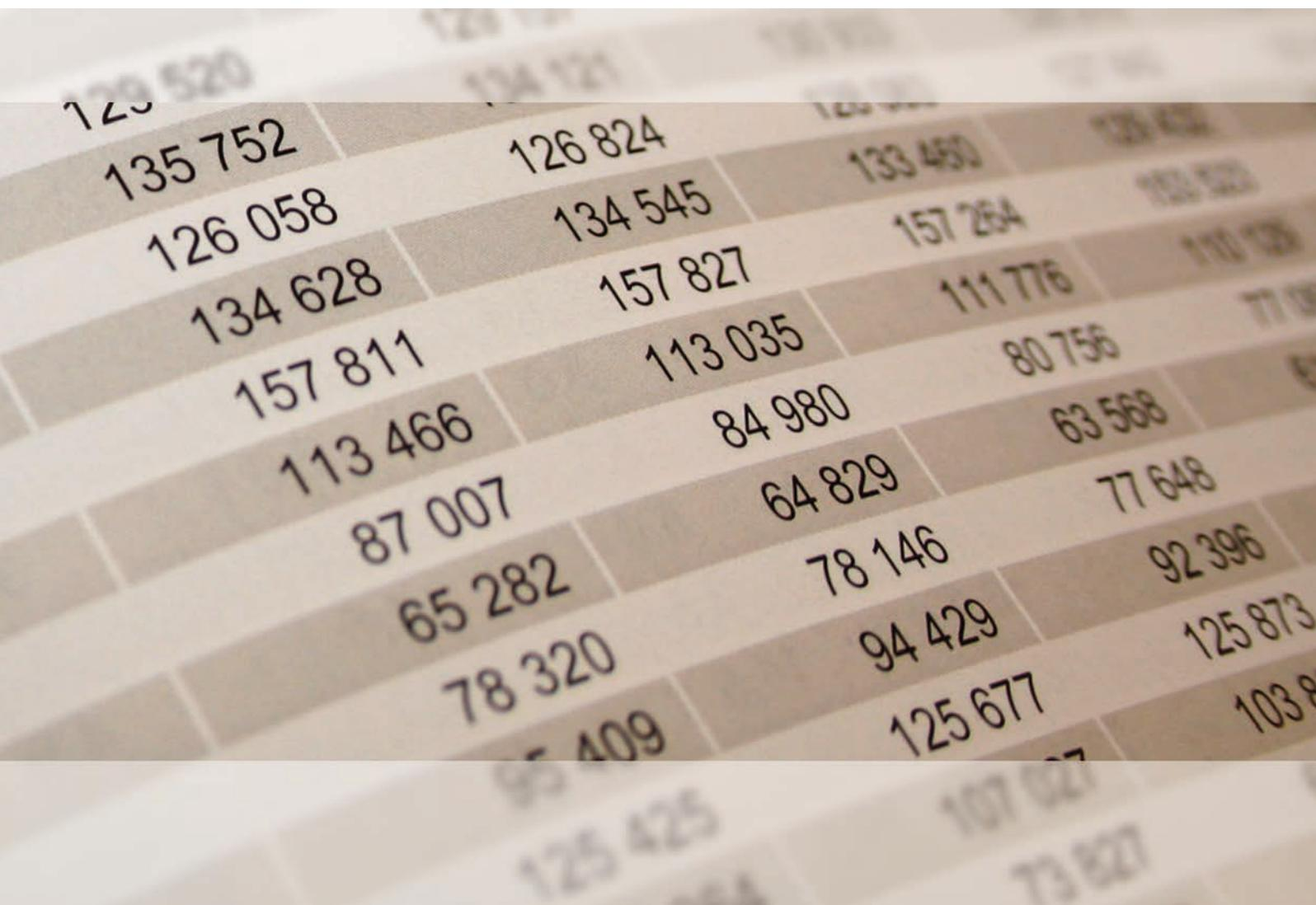




2022

# STATISTISCHE BERICHTE



**Weiterbildung 2021**

Erhebung nach dem Weiterbildungsgesetz

## Zeichenerklärungen

0	Zahl ungleich Null, Betrag jedoch kleiner als die Hälfte von 1 in der letzten ausgewiesenen Stelle
-	nichts vorhanden
.	Zahl unbekannt oder geheim
x	Nachweis nicht sinnvoll
...	Zahl fällt später an
/	keine Angabe, da Zahl nicht sicher genug
( )	Aussagewert eingeschränkt, da Zahl statistisch unsicher
D	Durchschnitt
p	vorläufig
r	revidiert
s	geschätzt

Für die Abgrenzung von Größenklassen wird im Allgemeinen anstelle einer ausführlichen Beschreibung „50 bis unter 100“ die Darstellungsform „50 – 100“ verwendet.

Einzelwerte in Tabellen werden im Allgemeinen ohne Rücksicht auf die Endsumme gerundet.

# Inhalt

Seite

<b>Informationen zur Statistik .....</b>	<b>4</b>
--	----------

<b>Glossar .....</b>	<b>5</b>
----------------------	----------

## Tabellen

T 1	Gesamtübersicht Weiterbildung 2021 .....	7
T 2	Weiterbildung 2021 nach Träger und Art der Maßnahme .....	8
T 3	Weiterbildung 2021 nach Sachgebiet und Art der Maßnahme .....	9
T 4	Weiterbildung 2021 nach Sachgebiet und Träger .....	11
T 5	Bildungsmaßnahmen 2021 nach Verwaltungsbezirk und Träger .....	13
T 6	Weiterbildungsstunden 2021 nach Verwaltungsbezirk und Träger .....	15
T 7	Teilnehmende an Weiterbildungsmaßnahmen 2021 nach Verwaltungsbezirk und Träger .....	17
T 8	Bildungsmaßnahmen 2021 nach Verwaltungsbezirk und Sachgebiet .....	19
T 9	Weiterbildungsstunden 2021 nach Verwaltungsbezirk und Sachgebiet .....	21
T 10	Teilnehmende an Weiterbildungsmaßnahmen 2021 nach Verwaltungsbezirk und Sachgebiet .....	23
T 11	Haushaltsansätze des Landes zur Förderung der Weiterbildung 2021 nach gesetzlicher Grundlage und Ausgabeart (Kapitel 0940) .....	26

## Grafiken

G 1	Weiterbildungsstunden 2021 nach Träger .....	7
G 2	Teilnehmende an Weiterbildungsmaßnahmen 2021 je 100 Einwohner nach Verwaltungsbezirk .....	10
G 3	Bildungsmaßnahmen 2020 und 2021 nach Verwaltungsbezirk .....	25

# Informationen zur Statistik

## Ziel der Statistik

Die Weiterbildungsstatistik liefert Informationen über die Weiterbildungsaktivitäten der Bevölkerung. Sie dient als Grundlage der Trendanalyse und Förderungsplanung bedarfsgerechter Bildungsangebote in Land Rheinland-Pfalz. Zu den Hauptnutzern der Statistik zählen Landesressorts und die Weiterbildungsinstitute selbst.

## Rechtsgrundlage

Gemäß § 29 Weiterbildungsgesetz (WBG) werden jährlich Daten zum Bereich der Weiterbildung von den Volkshochschulen und den anerkannten Landesorganisationen der Weiterbildung erhoben. Die Aufbereitung erfolgt durch das Statistische Landesamt.

## Berichtskreis und Erhebungsumfang

Zu den anerkannten Landesorganisationen der Weiterbildung zählen:

- Bildungswerk des Landessportbundes
- Evangelische Landesarbeitsgemeinschaft für Erwachsenenbildung
- Katholische Landesarbeitsgemeinschaft für Erwachsenenbildung
- Landesarbeitsgemeinschaft 'Anderes Lernen'
- Arbeit & Leben Rheinland-Pfalz gGmbH
- Landesvereinigung für ländliche Erwachsenenbildung
- Verband der Volkshochschulen.

## Erhebungsmerkmale

Zum Erhebungsumfang gehören Angaben zu Maßnahmen, Teilnehmer/-innen und Stundenzahl der Weiterbildung bezogen auf die jeweiligen Sachgebiete sowie pädagogische Fachkräfte und Verwaltungsfachkräfte.

## Weitere Publikationen

Für den Bildungsbereich erscheinen außer dieser Veröffentlichung regelmäßig folgende Statistischen Berichte:

- Studierendenstatistik
- Abschlussprüfungen an Hochschulen
- Personal an Hochschulen sowie Neuhabilitierte
- Hochschulfinanzen
- Studienseminare
- Berufsbildungsstatistik
- Förderung nach dem Stipendienprogrammgesetz – Deutschlandstipendium.

Diese und weitere Veröffentlichungen zur rheinland-pfälzischen Bildungsstatistik finden Sie auf unserer Internetseite unter: <http://www.statistik.rlp.de/de/gesellschaft-staat/bildung/>

# Glossar

## Allgemeines

Zur Sicherung der Qualität der Weiterbildung ist gemäß § 23 WBG eine Statistikkommision eingerichtet worden. Sie berät das fachlich zuständige Ministerium konzeptionell in allen Phasen des statistischen Verarbeitungsprozesses. Der Statistikkommision gehören der Verband der Volkshochschulen von Rheinland-Pfalz e.V., die anerkannten Landesorganisationen, das fachlich zuständige Ministerium und das Statistische Landesamt an. Jährlich gibt die Statistikkommision auf Grundlage der Weiterbildungsstatistik nach § 29 über den Landesbeirat für Weiterbildung dem fachlich zuständigen Ministerium eine Empfehlung für die Verteilung der Zuwendungen zum Betrieb nach § 14 für das jeweils folgende Kalenderjahr.

Mit Einführung des neuen Weiterbildungsgesetzes im Jahre 1996 wurden die Berichtsmerkmale definitorisch neu gefasst. Die hier ausgewiesenen Zahlen sind deshalb nicht mit den bis einschließlich 1995 publizierten Ergebnissen vergleichbar.

## Bildungsmaßnahmen

Eine Maßnahme der Weiterbildung ist organisiertes Lernen in pädagogischer Verantwortung der anerkannten Volkshochschulen, der anerkannten Landesorganisationen oder der ihnen angeschlossenen Einrichtungen. Organisiertes Lernen findet in Maßnahmen statt, die zu einer bestimmten Thematik nach didaktischen und methodischen Prinzipien unter besonderer Berücksichtigung des Lernverhaltens von Erwachsenen von dazu geeigneten Mitarbeiterinnen und Mitarbeitern geplant und durchgeführt werden. Nachgewiesen werden ausschließlich jene Maßnahmen, die nach dem Weiterbildungsgesetz gefördert werden. Nicht enthalten sind daher bspw. Kurse mit weniger als acht Teilnehmenden, auch wenn diese entsprechend ihrer Zielgruppe und ihrer Thematik grundsätzlich förderfähig wären. Es wird zwischen Einzelmaßnahmen, längerfristigen Maßnahmen und Maßnahmen mit internatsmäßiger Unterbringung unterschieden. Maßnahmen mit internatsmäßiger Unterbringung sind längerfristige Maßnahmen mit gleichzeitiger Unterbringung der Teilnehmenden einschließlich Übernachtung und Verpflegung. Längerfristige Maßnahmen sind Maßnahmen mit kontinuierlicher Leitung und einem weitgehend gleichbleibenden Kreis Teilnehmender, die mindestens acht Weiterbildungsstunden umfassen und bei denen ein zusammenhängendes Thema behandelt wird. Einzelmaßnahmen sind Maßnahmen, die die Voraussetzungen für längerfristige Maßnahmen nicht erfüllen. Die ausgewiesenen Maßnahmen setzen sich aus Online- sowie Präsenzmaßnahmen zusammen.

## Hauptberufliche pädagogische Fachkräfte

Hauptberufliche pädagogische Fachkräfte sind Personen, die in den Bereichen der pädagogischen und organisatorischen Planung von Weiterbildung, der Durchführung von Maßnahmen der Weiterbildung einschließlich eigenständiger pädagogischer Tätigkeit oder der Information und Beratung der an der Weiterbildung Interessierten hauptamtlich oder hauptberuflich mit der regelmäßigen Arbeitszeit überwiegend pädagogisch tätig sind. Teilzeitkräfte werden mit dem jeweiligen Anteil ihrer Arbeitszeit berücksichtigt, wenn dieser Anteil jeweils mindestens die Hälfte der regelmäßigen Arbeitszeit beträgt.

## Träger

Träger sind die Volkshochschulen sowie die anerkannten Landesorganisationen in freier Trägerschaft und deren Einrichtungen. Diese Organisationen müssen durch Art und Umfang der Tätigkeit, Struktur und Organisation sowie durch die räumliche, sachliche und personelle Ausstattung eine planmäßige und kontinuierliche Weiterbildung gewährleisten.

## Weiterbildung

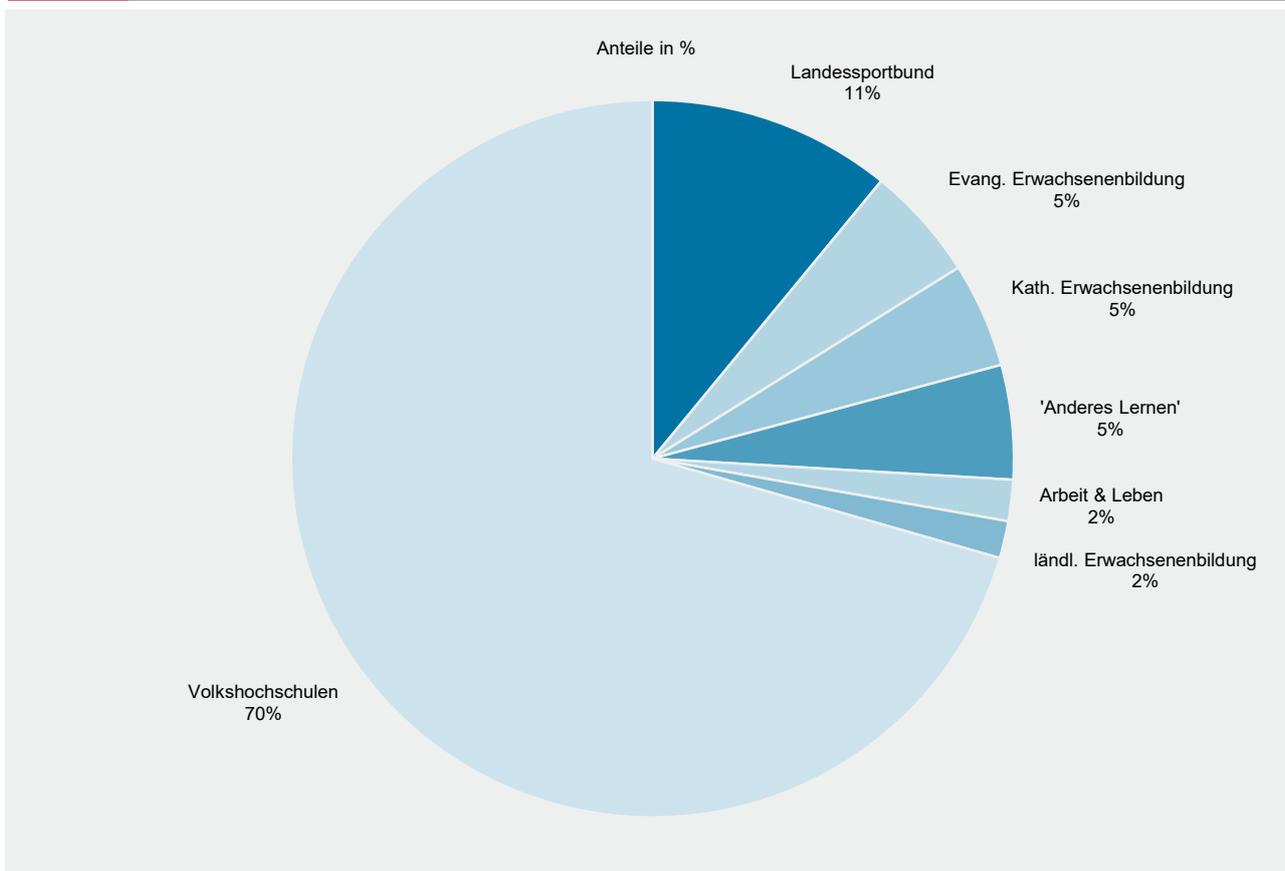
Weiterbildung ist ein eigenständiger mit Schule, Hochschule und Berufsausbildung gleichberechtigter und verbundener Teil des Bildungswesens in öffentlicher Verantwortung. Sie umfasst organisiertes Lernen in den gleichrangigen und gleichwertigen Bereichen der allgemeinen, politischen und beruflichen Weiterbildung, soweit sie nicht Schule oder Hochschule, Berufsausbildung oder der außerschulischen Jugendbildung durch andere Rechtsvorschriften zugeordnet oder durch besondere Rechtsvorschriften erfasst ist.

## Weiterbildungsstunden

Als Weiterbildungsstunde gilt eine Zeiteinheit von 45 Minuten. Orientiert sich eine Maßnahme der Weiterbildung an einer anderen Zeiteinheit, so erfolgt die Errechnung der Weiterbildungsstunden aus der Gesamtsumme der Minuten geteilt durch 45.

Träger	Bildungs- maß- nahmen	Weiter- bildungs- stunden	Teilnehmende an diesen Bildungsmaßnahmen		Hauptberufliche <sup>1</sup>			
			insgesamt	weiblich	pädagogische Fachkräfte		Verwaltungskräfte	
					insgesamt	weiblich	insgesamt	weiblich
Anzahl		%		Anzahl	%	Anzahl	%	
Bildungswerk des Landessportbundes	2 935	46 399	39 049	64,5	23,24	41,9	1,50	100
Evangelische Landesarbeitsgemeinschaft für Erwachsenenbildung	1 130	21 899	15 403	74,0	26,15	58,7	2,20	100
Katholische Landesarbeitsgemeinschaft für Erwachsenenbildung	1 278	20 085	20 166	71,8	30,50	24,1	22,00	100
Landesarbeitsgemeinschaft 'Anderes Lernen'	618	21 905	7 725	70,3	13,39	61,5	0,50	100
Arbeit & Leben Rheinland-Pfalz gGmbH	172	7 894	2 040	59,2	4,00	75,0	3,00	100
Landesvereinigung für ländliche Erwachsenenbildung	1 187	7 124	21 960	85,8	15,10	64,2	1,00	100
Verband der Volkshochschulen	9 414	299 878	93 729	71,2	108,91	76,1	187,75	82,8
Insgesamt	16 734	425 184	200 072	71,6	221,29	61,6	217,95	85,2

1 Vollzeitäquivalente (Teilzeitkräfte sind mit ihrem Anteil einer Vollzeitkraft berücksichtigt).



Träger	Insgesamt		Davon entfallen auf					
			Einzel- maßnahmen		längerfristige Maßnahmen		Maßnahmen mit internatsmäßiger Unterbringung	
	Anzahl	%	Anzahl	%	Anzahl	%	Anzahl	%

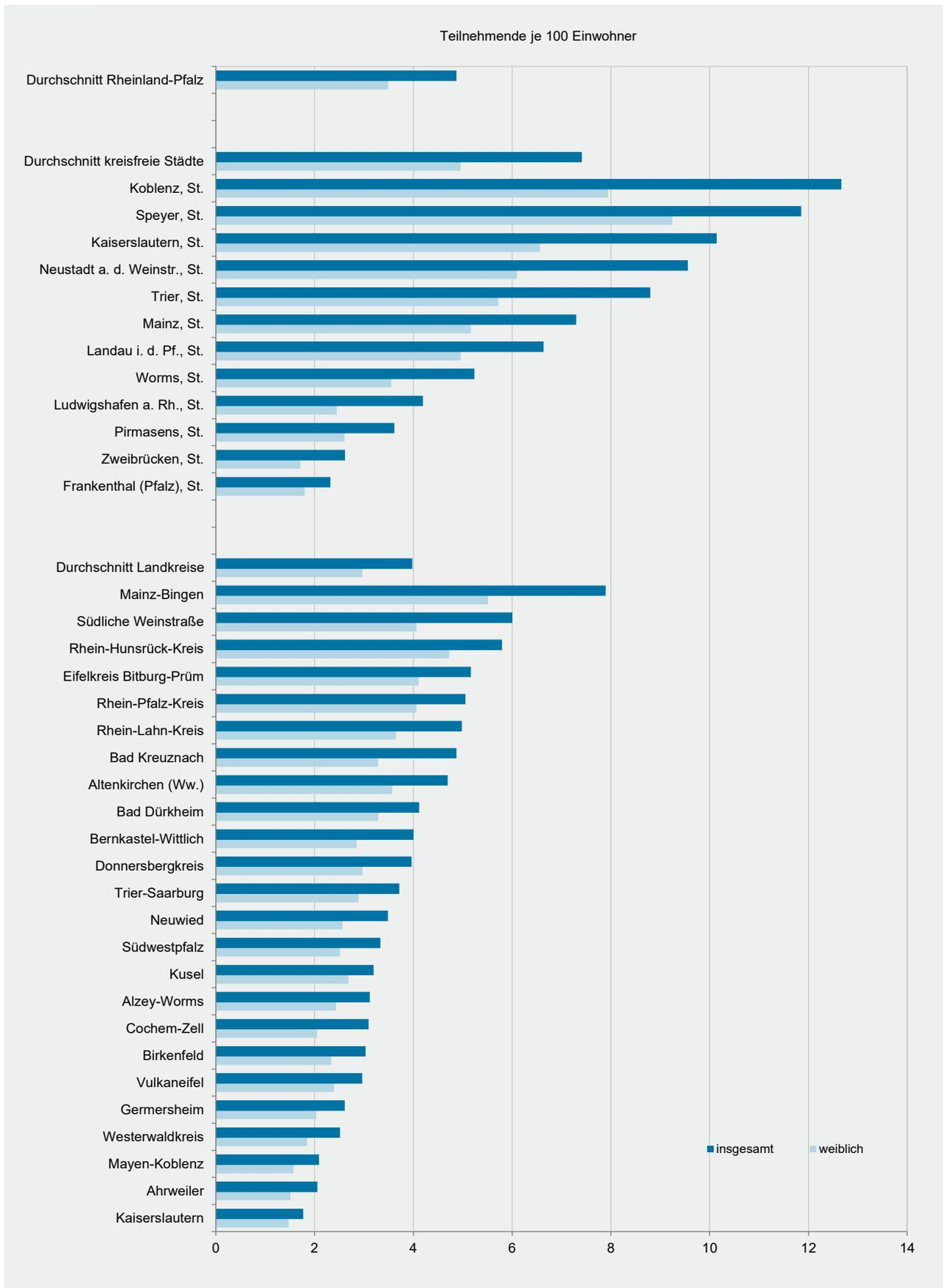
Weiterbildungsmaßnahmen								
Bildungswerk des Landessportbundes	2 935	17,5	661	12,2	2 181	19,9	93	25,6
Evangelische Landesarbeitsgemeinschaft für Erwachsenenbildung	1 130	6,8	518	9,6	574	5,2	38	10,5
Katholische Landesarbeitsgemeinschaft für Erwachsenenbildung	1 278	7,6	684	12,7	491	4,5	103	28,4
Landesarbeitsgemeinschaft 'Anderes Lernen'	618	3,7	281	5,2	280	2,6	57	15,7
Arbeit & Leben Rheinland-Pfalz gGmbH	172	1,0	77	1,4	51	0,5	44	12,1
Landesvereinigung für ländliche Erwachsenenbildung	1 187	7,1	1 045	19,4	127	1,2	15	4,1
Verband der Volkshochschulen	9 414	56,3	2 131	39,5	7 270	66,2	13	3,6
<b>Insgesamt</b>	<b>16 734</b>	<b>100</b>	<b>5 397</b>	<b>100</b>	<b>10 974</b>	<b>100</b>	<b>363</b>	<b>100</b>

Weiterbildungsstunden								
Bildungswerk des Landessportbundes	46 399	10,9	2 105	9,9	40 588	10,3	3 706	34,7
Evangelische Landesarbeitsgemeinschaft für Erwachsenenbildung	21 899	5,2	1 630	7,6	19 101	4,9	1 168	10,9
Katholische Landesarbeitsgemeinschaft für Erwachsenenbildung	20 085	4,7	2 279	10,7	15 619	4,0	2 187	20,5
Landesarbeitsgemeinschaft 'Anderes Lernen'	21 905	5,2	1 157	5,4	19 397	4,9	1 351	12,6
Arbeit & Leben Rheinland-Pfalz gGmbH	7 894	1,9	2 355	11,0	4 136	1,1	1 403	13,1
Landesvereinigung für ländliche Erwachsenenbildung	7 124	1,7	3 257	15,3	3 218	0,8	649	6,1
Verband der Volkshochschulen	299 878	70,5	8 556	40,1	291 093	74,0	229	2,1
<b>Insgesamt</b>	<b>425 184</b>	<b>100</b>	<b>21 339</b>	<b>100</b>	<b>393 152</b>	<b>100</b>	<b>10 693</b>	<b>100</b>

Teilnehmende an den Bildungsmaßnahmen – Insgesamt								
Bildungswerk des Landessportbundes	39 049	19,5	14 162	16,2	23 322	21,7	1 565	30,5
Evangelische Landesarbeitsgemeinschaft für Erwachsenenbildung	15 403	7,7	8 375	9,6	6 456	6,0	572	11,1
Katholische Landesarbeitsgemeinschaft für Erwachsenenbildung	20 166	10,1	13 217	15,1	5 589	5,2	1 360	26,5
Landesarbeitsgemeinschaft 'Anderes Lernen'	7 725	3,9	4 446	5,1	2 691	2,5	588	11,4
Arbeit & Leben Rheinland-Pfalz gGmbH	2 040	1,0	977	1,1	578	0,5	485	9,4
Landesvereinigung für ländliche Erwachsenenbildung	21 960	11,0	19 918	22,8	1 784	1,7	258	5,0
Verband der Volkshochschulen	93 729	46,8	26 280	30,1	67 139	62,4	310	6,0
<b>Insgesamt</b>	<b>200 072</b>	<b>100</b>	<b>87 375</b>	<b>100</b>	<b>107 559</b>	<b>100</b>	<b>5 138</b>	<b>100</b>

Teilnehmende an den Bildungsmaßnahmen – Weiblich								
Bildungswerk des Landessportbundes	25 172	17,6	8 665	14,0	15 886	20,3	621	20,5
Evangelische Landesarbeitsgemeinschaft für Erwachsenenbildung	11 392	8,0	6 114	9,9	4 969	6,3	309	10,2
Katholische Landesarbeitsgemeinschaft für Erwachsenenbildung	14 478	10,1	8 947	14,4	4 505	5,8	1 026	33,9
Landesarbeitsgemeinschaft 'Anderes Lernen'	5 434	3,8	2 967	4,8	2 000	2,6	467	15,4
Arbeit & Leben Rheinland-Pfalz gGmbH	1 208	0,8	604	1,0	356	0,5	248	8,2
Landesvereinigung für ländliche Erwachsenenbildung	18 835	13,1	17 589	28,4	1 079	1,4	167	5,5
Verband der Volkshochschulen	66 727	46,6	17 063	27,5	49 473	63,2	191	6,3
<b>Insgesamt</b>	<b>143 246</b>	<b>100</b>	<b>61 949</b>	<b>100</b>	<b>78 268</b>	<b>100</b>	<b>3 029</b>	<b>100</b>

Sachgebiet	Insgesamt		Davon entfallen auf					
			Einzelmaßnahmen		längerfristige Maßnahmen		Maßnahmen mit internatmässiger Unterbringung	
	Anzahl	%	Anzahl	%	Anzahl	%	Anzahl	%
<b>Weiterbildungsmaßnahmen</b>								
Zeitgeschichte, Geschichte, Länderkunde	489	2,9	415	7,7	60	0,5	14	3,9
Politik, Gesellschaft, Gleichstellung	1 322	7,9	924	17,1	324	3,0	74	20,4
Philosophie, Theologie, Religion, Weltanschauung	535	3,2	377	7,0	125	1,1	33	9,1
Geisteswissenschaften, Eltern- und Familienbildung, Erziehungswissenschaften	974	5,8	386	7,2	542	4,9	46	12,7
Sprachen	3 237	19,3	168	3,1	3 068	28,0	1	0,3
Wirtschaft, kaufmännische Praxis	728	4,4	382	7,1	304	2,8	42	11,6
Umwelt, Technik, Naturwissenschaften	696	4,2	492	9,1	189	1,7	15	4,1
Kunst, kreatives Gestalten, Freizeitbildung	2 262	13,5	647	12,0	1 570	14,3	45	12,4
Gesundheit, Hauswirtschaft, Ernährung	5 239	31,3	1 448	26,8	3 782	34,5	9	2,5
Nachholen von Schulabschlüssen	68	0,4	3	0,1	65	0,6	-	-
Sachgebietsübergreifende Maßnahmen	1 184	7,1	155	2,9	945	8,6	84	23,1
Insgesamt	16 734	100	5 397	100	10 974	100	363	100
<b>Weiterbildungsstunden</b>								
Zeitgeschichte, Geschichte, Länderkunde	2 730	0,6	1 234	5,8	1 121	0,3	375	3,5
Politik, Gesellschaft, Gleichstellung	13 578	3,2	2 766	13,0	8 688	2,2	2 124	19,9
Philosophie, Theologie, Religion, Weltanschauung	3 972	0,9	1 103	5,2	2 255	0,6	614	5,7
Geisteswissenschaften, Eltern- und Familienbildung, Erziehungswissenschaften	15 154	3,6	1 305	6,1	12 892	3,3	957	8,9
Sprachen	166 480	39,2	1 536	7,2	164 914	41,9	30	0,3
Wirtschaft, kaufmännische Praxis	20 490	4,8	2 378	11,1	17 193	4,4	919	8,6
Umwelt, Technik, Naturwissenschaften	7 382	1,7	2 277	10,7	4 472	1,1	633	5,9
Kunst, kreatives Gestalten, Freizeitbildung	29 516	6,9	2 320	10,9	26 206	6,7	990	9,3
Gesundheit, Hauswirtschaft, Ernährung	62 745	14,8	5 839	27,4	56 647	14,4	259	2,4
Nachholen von Schulabschlüssen	19 225	4,5	8	0,0	19 217	4,9	-	-
Sachgebietsübergreifende Maßnahmen	83 912	19,7	573	2,7	79 547	20,2	3 792	35,5
Insgesamt	425 184	100	21 339	100	393 152	100	10 693	100
<b>Teilnehmende an den Bildungsmaßnahmen – Insgesamt</b>								
Zeitgeschichte, Geschichte, Länderkunde	8 774	4,4	7 532	8,6	941	0,9	301	5,9
Politik, Gesellschaft, Gleichstellung	23 319	11,7	18 242	20,9	4 048	3,8	1 029	20,0
Philosophie, Theologie, Religion, Weltanschauung	8 899	4,4	7 012	8,0	1 424	1,3	463	9,0
Geisteswissenschaften, Eltern- und Familienbildung, Erziehungswissenschaften	12 936	6,5	6 091	7,0	6 311	5,9	534	10,4
Sprachen	28 492	14,2	1 984	2,3	26 502	24,6	6	0,1
Wirtschaft, kaufmännische Praxis	11 050	5,5	7 126	8,2	3 318	3,1	606	11,8
Umwelt, Technik, Naturwissenschaften	10 156	5,1	8 084	9,3	1 906	1,8	166	3,2
Kunst, kreatives Gestalten, Freizeitbildung	24 143	12,1	9 440	10,8	14 150	13,2	553	10,8
Gesundheit, Hauswirtschaft, Ernährung	57 464	28,7	19 697	22,5	37 639	35,0	128	2,5
Nachholen von Schulabschlüssen	751	0,4	29	0,0	722	0,7	-	-
Sachgebietsübergreifende Maßnahmen	14 088	7,0	2 138	2,4	10 598	9,9	1 352	26,3
Insgesamt	200 072	100	87 375	100	107 559	100	5 138	100
<b>Teilnehmende an den Bildungsmaßnahmen – Weiblich</b>								
Zeitgeschichte, Geschichte, Länderkunde	5 892	4,1	5 156	8,3	488	0,6	248	8,2
Politik, Gesellschaft, Gleichstellung	15 904	11,1	12 564	20,3	2 799	3,6	541	17,9
Philosophie, Theologie, Religion, Weltanschauung	6 206	4,3	4 767	7,7	1 095	1,4	344	11,4
Geisteswissenschaften, Eltern- und Familienbildung, Erziehungswissenschaften	9 892	6,9	4 563	7,4	4 947	6,3	382	12,6
Sprachen	18 903	13,2	1 160	1,9	17 739	22,7	4	0,1
Wirtschaft, kaufmännische Praxis	6 521	4,6	3 669	5,9	2 425	3,1	427	14,1
Umwelt, Technik, Naturwissenschaften	5 722	4,0	4 832	7,8	846	1,1	44	1,5
Kunst, kreatives Gestalten, Freizeitbildung	18 508	12,9	7 271	11,7	10 836	13,8	401	13,2
Gesundheit, Hauswirtschaft, Ernährung	47 635	33,3	16 515	26,7	31 019	39,6	101	3,3
Nachholen von Schulabschlüssen	368	0,3	18	0,0	350	0,4	-	-
Sachgebietsübergreifende Maßnahmen	7 695	5,4	1 434	2,3	5 724	7,3	537	17,7
Insgesamt	143 246	100	61 949	100	78 268	100	3 029	100



Bei der Katholischen Landesarbeitsgemeinschaft für Erwachsenenbildung Rheinland-Pfalz sind in den Angaben zum Landkreis Alzey-Worms auch die Daten der Stadt Worms enthalten, da jeweils ein getrennter Nachweis nicht möglich war.

Sachgebiet	Insgesamt		Bildungswerk des Landessportbundes		Evangelische Landesarbeitsgemeinschaft für Erwachsenenbildung		Katholische Landesarbeitsgemeinschaft für Erwachsenenbildung	
	Anzahl	%	Anzahl	%	Anzahl	%	Anzahl	%

## Weiterbildungsmaßnahmen

Zeitgeschichte, Geschichte, Länderkunde	489	2,9	23	0,8	58	5,1	32	2,5
Politik, Gesellschaft, Gleichstellung	1 322	7,9	201	6,8	139	12,3	168	13,1
Philosophie, Theologie, Religion, Weltanschauung	535	3,2	6	0,2	197	17,4	237	18,5
Geisteswissenschaften, Eltern- und Familienbildung, Erziehungswissenschaften	974	5,8	173	5,9	266	23,5	243	19,0
Sprachen	3 237	19,3	-	-	32	2,8	58	4,5
Wirtschaft, kaufmännische Praxis	728	4,4	83	2,8	3	0,3	160	12,5
Umwelt, Technik, Naturwissenschaften	696	4,2	50	1,7	81	7,2	57	4,5
Kunst, kreatives Gestalten, Freizeitbildung	2 262	13,5	939	32,0	78	6,9	120	9,4
Gesundheit, Hauswirtschaft, Ernährung	5 239	31,3	1 142	38,9	249	22,0	203	15,9
Nachholen von Schulabschlüssen	68	0,4	-	-	-	-	-	-
Sachgebietsübergreifende Maßnahmen	1 184	7,1	318	10,8	27	2,4	-	-
Insgesamt	16 734	100	2 935	100	1 130	100	1 278	100

## Weiterbildungsstunden

Zeitgeschichte, Geschichte, Länderkunde	2 730	0,6	104	0,2	249	1,1	102	0,5
Politik, Gesellschaft, Gleichstellung	13 578	3,2	1 989	4,3	1 122	5,1	929	4,6
Philosophie, Theologie, Religion, Weltanschauung	3 972	0,9	70	0,2	1 846	8,4	1 448	7,2
Geisteswissenschaften, Eltern- und Familienbildung, Erziehungswissenschaften	15 154	3,6	2 289	4,9	4 140	18,9	3 178	15,8
Sprachen	166 480	39,2	-	-	4 984	22,8	6 503	32,4
Wirtschaft, kaufmännische Praxis	20 490	4,8	283	0,6	32	0,1	4 229	21,1
Umwelt, Technik, Naturwissenschaften	7 382	1,7	187	0,4	872	4,0	234	1,2
Kunst, kreatives Gestalten, Freizeitbildung	29 516	6,9	14 122	30,4	660	3,0	1 104	5,5
Gesundheit, Hauswirtschaft, Ernährung	62 745	14,8	17 150	37,0	4 717	21,5	2 358	11,7
Nachholen von Schulabschlüssen	19 225	4,5	-	-	-	-	-	-
Sachgebietsübergreifende Maßnahmen	83 912	19,7	10 205	22,0	3 277	15,0	-	-
Insgesamt	425 184	100	46 399	100	21 899	100	20 085	100

## Teilnehmende an den Bildungsmaßnahmen – Insgesamt

Zeitgeschichte, Geschichte, Länderkunde	8 774	4,4	233	0,6	1 201	7,8	831	4,1
Politik, Gesellschaft, Gleichstellung	23 319	11,7	3 169	8,1	2 479	16,1	3 241	16,1
Philosophie, Theologie, Religion, Weltanschauung	8 899	4,4	66	0,2	2 898	18,8	4 540	22,5
Geisteswissenschaften, Eltern- und Familienbildung, Erziehungswissenschaften	12 936	6,5	2 611	6,7	3 234	21,0	3 635	18,0
Sprachen	28 492	14,2	-	-	299	1,9	543	2,7
Wirtschaft, kaufmännische Praxis	11 050	5,5	2 578	6,6	37	0,2	2 167	10,7
Umwelt, Technik, Naturwissenschaften	10 156	5,1	1 283	3,3	1 221	7,9	849	4,2
Kunst, kreatives Gestalten, Freizeitbildung	24 143	12,1	10 064	25,8	964	6,3	2 062	10,2
Gesundheit, Hauswirtschaft, Ernährung	57 464	28,7	13 350	34,2	2 768	18,0	2 298	11,4
Nachholen von Schulabschlüssen	751	0,4	-	-	-	-	-	-
Sachgebietsübergreifende Maßnahmen	14 088	7,0	5 695	14,6	302	2,0	-	-
Insgesamt	200 072	100	39 049	100	15 403	100	20 166	100

## Teilnehmende an den Bildungsmaßnahmen – Weiblich

Zeitgeschichte, Geschichte, Länderkunde	5 892	4,1	171	0,7	963	8,5	505	3,5
Politik, Gesellschaft, Gleichstellung	15 904	11,1	1 965	7,8	1 586	13,9	2 133	14,7
Philosophie, Theologie, Religion, Weltanschauung	6 206	4,3	33	0,1	2 123	18,6	3 060	21,1
Geisteswissenschaften, Eltern- und Familienbildung, Erziehungswissenschaften	9 892	6,9	1 607	6,4	2 610	22,9	2 773	19,2
Sprachen	18 903	13,2	-	-	205	1,8	371	2,6
Wirtschaft, kaufmännische Praxis	6 521	4,6	935	3,7	23	0,2	1 714	11,8
Umwelt, Technik, Naturwissenschaften	5 722	4,0	632	2,5	927	8,1	453	3,1
Kunst, kreatives Gestalten, Freizeitbildung	18 508	12,9	7 273	28,9	837	7,3	1 448	10,0
Gesundheit, Hauswirtschaft, Ernährung	47 635	33,3	10 328	41,0	1 926	16,9	2 021	14,0
Nachholen von Schulabschlüssen	368	0,3	-	-	-	-	-	-
Sachgebietsübergreifende Maßnahmen	7 695	5,4	2 228	8,9	192	1,7	-	-
Insgesamt	143 246	100	25 172	100	11 392	100	14 478	100

Sachgebiet	Landesarbeitsgemeinschaft 'Anderes Lernen'		Arbeit & Leben Rheinland-Pfalz gGmbH		Landesvereinigung für ländliche Erwachsenenbildung		Verband der Volkshochschulen	
	Anzahl	%	Anzahl	%	Anzahl	%	Anzahl	%

Weiterbildungsmaßnahmen								
Zeitgeschichte, Geschichte, Länderkunde	8	1,3	3	1,7	108	9,1	257	2,7
Politik, Gesellschaft, Gleichstellung	140	22,7	74	43,0	149	12,6	451	4,8
Philosophie, Theologie, Religion, Weltanschauung	10	1,6	-	-	32	2,7	53	0,6
Geisteswissenschaften, Eltern- und Familienbildung, Erziehungswissenschaften	46	7,4	10	5,8	15	1,3	221	2,3
Sprachen	63	10,2	38	22,1	4	0,3	3 042	32,3
Wirtschaft, kaufmännische Praxis	60	9,7	10	5,8	87	7,3	325	3,5
Umwelt, Technik, Naturwissenschaften	18	2,9	15	8,7	145	12,2	330	3,5
Kunst, kreatives Gestalten, Freizeitbildung	83	13,4	4	2,3	163	13,7	875	9,3
Gesundheit, Hauswirtschaft, Ernährung	90	14,6	8	4,7	474	39,9	3 073	32,6
Nachholen von Schulabschlüssen	3	0,5	-	-	-	-	65	0,7
Sachgebietsübergreifende Maßnahmen	97	15,7	10	5,8	10	0,8	722	7,7
Insgesamt	618	100	172	100	1 187	100	9 414	100

Weiterbildungsstunden								
Zeitgeschichte, Geschichte, Länderkunde	38	0,2	113	1,4	479	6,7	1 645	0,5
Politik, Gesellschaft, Gleichstellung	1 655	7,6	1 625	20,6	441	6,2	5 817	1,9
Philosophie, Theologie, Religion, Weltanschauung	90	0,4	-	-	98	1,4	420	0,1
Geisteswissenschaften, Eltern- und Familienbildung, Erziehungswissenschaften	667	3,0	69	0,9	45	0,6	4 766	1,6
Sprachen	7 589	34,6	3 756	47,6	54	0,8	143 594	47,9
Wirtschaft, kaufmännische Praxis	339	1,5	1 192	15,1	306	4,3	14 109	4,7
Umwelt, Technik, Naturwissenschaften	162	0,7	675	8,6	2 971	41,7	2 281	0,8
Kunst, kreatives Gestalten, Freizeitbildung	1 157	5,3	140	1,8	680	9,5	11 653	3,9
Gesundheit, Hauswirtschaft, Ernährung	832	3,8	162	2,1	1 999	28,1	35 527	11,8
Nachholen von Schulabschlüssen	984	4,5	-	-	-	-	18 241	6,1
Sachgebietsübergreifende Maßnahmen	8 392	38,3	162	2,1	51	0,7	61 825	20,6
Insgesamt	21 905	100	7 894	100	7 124	100	299 878	100

Teilnehmende an den Bildungsmaßnahmen – Insgesamt								
Zeitgeschichte, Geschichte, Länderkunde	138	1,8	55	2,7	2 373	10,8	3 943	4,2
Politik, Gesellschaft, Gleichstellung	2 414	31,2	810	39,7	3 417	15,6	7 789	8,3
Philosophie, Theologie, Religion, Weltanschauung	192	2,5	-	-	620	2,8	583	0,6
Geisteswissenschaften, Eltern- und Familienbildung, Erziehungswissenschaften	444	5,7	130	6,4	330	1,5	2 552	2,7
Sprachen	395	5,1	435	21,3	31	0,1	26 789	28,6
Wirtschaft, kaufmännische Praxis	1 055	13,7	188	9,2	2 122	9,7	2 903	3,1
Umwelt, Technik, Naturwissenschaften	245	3,2	145	7,1	2 520	11,5	3 893	4,2
Kunst, kreatives Gestalten, Freizeitbildung	859	11,1	51	2,5	1 967	9,0	8 176	8,7
Gesundheit, Hauswirtschaft, Ernährung	826	10,7	103	5,0	8 408	38,3	29 711	31,7
Nachholen von Schulabschlüssen	25	0,3	-	-	-	-	726	0,8
Sachgebietsübergreifende Maßnahmen	1 132	14,7	123	6,0	172	0,8	6 664	7,1
Insgesamt	7 725	100	2 040	100	21 960	100	93 729	100

Teilnehmende an den Bildungsmaßnahmen – Weiblich								
Zeitgeschichte, Geschichte, Länderkunde	83	1,5	37	3,1	2 131	11,3	2 002	3,0
Politik, Gesellschaft, Gleichstellung	1 654	30,4	444	36,8	3 110	16,5	5 012	7,5
Philosophie, Theologie, Religion, Weltanschauung	119	2,2	-	-	576	3,1	295	0,4
Geisteswissenschaften, Eltern- und Familienbildung, Erziehungswissenschaften	341	6,3	119	9,9	287	1,5	2 155	3,2
Sprachen	338	6,2	264	21,9	29	0,2	17 696	26,5
Wirtschaft, kaufmännische Praxis	840	15,5	117	9,7	977	5,2	1 915	2,9
Umwelt, Technik, Naturwissenschaften	75	1,4	13	1,1	1 701	9,0	1 921	2,9
Kunst, kreatives Gestalten, Freizeitbildung	544	10,0	48	4,0	1 885	10,0	6 473	9,7
Gesundheit, Hauswirtschaft, Ernährung	658	12,1	89	7,4	8 037	42,7	24 576	36,8
Nachholen von Schulabschlüssen	12	0,2	-	-	-	-	356	0,5
Sachgebietsübergreifende Maßnahmen	770	14,2	77	6,4	102	0,5	4 326	6,5
Insgesamt	5 434	100	1 208	100	18 835	100	66 727	100

Verwaltungsbezirk	Insgesamt		Bildungswerk des Landessportbundes		Evangelische Landesarbeitsgemeinschaft für Erwachsenenbildung		Katholische Landesarbeitsgemeinschaft für Erwachsenenbildung	
	Anzahl	%	Anzahl	%	Anzahl	%	Anzahl	%
Frankenthal (Pfalz), St.	117	0,7	-	-	19	1,7	-	-
Kaiserslautern, St.	714	4,3	190	6,5	84	7,4	15	1,2
Koblenz, St.	977	5,8	487	16,6	54	4,8	64	5,0
Landau i. d. Pf., St.	327	2,0	41	1,4	41	3,6	7	0,5
Ludwigshafen a. Rh., St.	522	3,1	103	3,5	91	8,1	127	9,9
Mainz, St.	1 240	7,4	261	8,9	91	8,1	72	5,6
Neustadt a. d. Weinstr., St.	414	2,5	81	2,8	25	2,2	13	1,0
Pirmasens, St.	137	0,8	2	0,1	33	2,9	-	-
Speyer, St.	519	3,1	15	0,5	209	18,5	77	6,0
Trier, St.	842	5,0	241	8,2	2	0,2	165	12,9
Worms, St. <sup>1</sup>	378	2,3	12	0,4	14	1,2	.	-
Zweibrücken, St.	89	0,5	-	-	11	1,0	4	0,3
Ahrweiler	213	1,3	32	1,1	3	0,3	7	0,5
Altenkirchen (Ww.)	499	3,0	46	1,6	49	4,3	41	3,2
Alzey-Worms <sup>1</sup>	308	1,8	13	0,4	1	0,1	88	6,9
Bad Dürkheim	427	2,6	15	0,5	14	1,2	16	1,3
Bad Kreuznach	611	3,7	50	1,7	142	12,6	93	7,3
Bernkastel-Wittlich	458	2,7	201	6,8	4	0,4	17	1,3
Birkenfeld	225	1,3	141	4,8	1	0,1	3	0,2
Cochem-Zell	174	1,0	51	1,7	-	-	51	4,0
Donnersbergkreis	257	1,5	1	0,0	14	1,2	1	0,1
Eifelkreis Bitburg-Prüm	510	3,0	38	1,3	-	-	81	6,3
Germersheim	331	2,0	28	1,0	-	-	-	-
Kaiserslautern	157	0,9	5	0,2	5	0,4	1	0,1
Kusel	151	0,9	6	0,2	4	0,4	1	0,1
Mainz-Bingen	1 282	7,7	150	5,1	11	1,0	36	2,8
Mayen-Koblenz	409	2,4	24	0,8	-	-	45	3,5
Neuwied	627	3,7	90	3,1	14	1,2	52	4,1
Rhein-Hunsrück-Kreis	546	3,3	38	1,3	101	8,9	53	4,1
Rhein-Lahn-Kreis	515	3,1	37	1,3	18	1,6	3	0,2
Rhein-Pfalz-Kreis	758	4,5	146	5,0	40	3,5	4	0,3
Südliche Weinstraße	462	2,8	131	4,5	4	0,4	3	0,2
Südwestpfalz	221	1,3	9	0,3	2	0,2	28	2,2
Trier-Saarburg	600	3,6	90	3,1	-	-	58	4,5
Vulkaneifel	198	1,2	6	0,2	-	-	29	2,3
Westerwaldkreis	519	3,1	154	5,2	29	2,6	23	1,8
Rheinland-Pfalz	16 734	100	2 935	100	1 130	100	1 278	100
kreisfreie Städte	6 276	37,5	1 433	48,8	674	59,6	544	42,6
Landkreise	10 458	62,5	1 502	51,2	456	40,4	734	57,4

<sup>1</sup> Bei der Katholischen Landesarbeitsgemeinschaft für Erwachsenenbildung Rheinland-Pfalz sind in den Angaben zum Landkreis Alzey-Worms auch die Daten der Stadt Worms enthalten, da jeweils ein getrennter Nachweis nicht möglich war.

Verwaltungsbezirk	Landesarbeits- gemeinschaft 'Anderes Lernen'		Arbeit & Leben Rheinland-Pfalz gGmbH		Landesvereinigung für ländliche Erwachsenenbildung		Verband der Volkshochschulen	
	Anzahl	%	Anzahl	%	Anzahl	%	Anzahl	%
Frankenthal (Pfalz), St.	14	2,3	-	-	7	0,6	77	0,8
Kaiserslautern, St.	-	-	30	17,4	9	0,8	386	4,1
Koblenz, St.	-	-	10	5,8	20	1,7	342	3,6
Landau i. d. Pf., St.	5	0,8	-	-	11	0,9	222	2,4
Ludwigshafen a. Rh., St.	2	0,3	4	2,3	8	0,7	187	2,0
Mainz, St.	110	17,8	116	67,4	23	1,9	567	6,0
Neustadt a. d. Weinstr., St.	6	1,0	-	-	22	1,9	267	2,8
Pirmasens, St.	-	-	-	-	-	-	102	1,1
Speyer, St.	-	-	-	-	-	-	218	2,3
Trier, St.	38	6,1	5	2,9	-	-	391	4,2
Worms, St. <sup>1</sup>	-	-	7	4,1	7	0,6	338	3,6
Zweibrücken, St.	-	-	-	-	1	0,1	73	0,8
Ahrweiler	-	-	-	-	7	0,6	164	1,7
Altenkirchen (Ww.)	26	4,2	-	-	36	3,0	301	3,2
Alzey-Worms <sup>1</sup>	-	-	-	-	75	6,3	131	1,4
Bad Dürkheim	16	2,6	-	-	80	6,7	286	3,0
Bad Kreuznach	-	-	-	-	96	8,1	230	2,4
Bernkastel-Wittlich	-	-	-	-	29	2,4	207	2,2
Birkenfeld	8	1,3	-	-	1	0,1	71	0,8
Cochem-Zell	-	-	-	-	3	0,3	69	0,7
Donnersbergkreis	50	8,1	-	-	67	5,6	124	1,3
Eifelkreis Bitburg-Prüm	24	3,9	-	-	92	7,8	275	2,9
Germersheim	-	-	-	-	25	2,1	278	3,0
Kaiserslautern	-	-	-	-	53	4,5	93	1,0
Kusel	-	-	-	-	89	7,5	51	0,5
Mainz-Bingen	-	-	-	-	45	3,8	1 040	11,0
Mayen-Koblenz	-	-	-	-	3	0,3	337	3,6
Neuwied	-	-	-	-	26	2,2	445	4,7
Rhein-Hunsrück-Kreis	5	0,8	-	-	79	6,7	270	2,9
Rhein-Lahn-Kreis	281	45,5	-	-	15	1,3	161	1,7
Rhein-Pfalz-Kreis	-	-	-	-	53	4,5	515	5,5
Südliche Weinstraße	13	2,1	-	-	67	5,6	244	2,6
Südwestpfalz	-	-	-	-	73	6,1	109	1,2
Trier-Saarburg	7	1,1	-	-	32	2,7	413	4,4
Vulkaneifel	-	-	-	-	20	1,7	143	1,5
Westerwaldkreis	13	2,1	-	-	13	1,1	287	3,0
Rheinland-Pfalz	618	100	172	100	1 187	100	9 414	100
kreisfreie Städte	175	28,3	172	100	108	9,1	3 170	33,7
Landkreise	443	71,7	-	-	1 079	90,9	6 244	66,3

<sup>1</sup> Bei der Katholischen Landesarbeitsgemeinschaft für Erwachsenenbildung Rheinland-Pfalz sind in den Angaben zum Landkreis Alzey-Worms auch die Daten der Stadt Worms enthalten, da jeweils ein getrennter Nachweis nicht möglich war.

Verwaltungsbezirk	Insgesamt		Bildungswerk des Landessportbundes		Evangelische Landes- arbeitsgemeinschaft für Erwachsenenbildung		Katholische Landes- arbeitsgemeinschaft für Erwachsenenbildung	
	Anzahl	%	Anzahl	%	Anzahl	%	Anzahl	%
Frankenthal (Pfalz), St.	8 313	2,0	-	-	172	0,8	-	-
Kaiserslautern, St.	19 497	4,6	2 173	4,7	993	4,5	122	0,6
Koblenz, St.	18 147	4,3	8 220	17,7	538	2,5	871	4,3
Landau i. d. Pf., St.	5 952	1,4	813	1,8	638	2,9	38	0,2
Ludwigshafen a. Rh., St.	21 554	5,1	1 685	3,6	2 125	9,7	1 654	8,2
Mainz, St.	40 807	9,6	3 360	7,2	1 654	7,6	639	3,2
Neustadt a. d. Weinstr., St.	9 589	2,3	648	1,4	389	1,8	93	0,5
Pirmasens, St.	2 451	0,6	40	0,1	285	1,3	-	-
Speyer, St.	16 390	3,9	303	0,7	3 570	16,3	2 220	11,1
Trier, St.	24 616	5,8	4 597	9,9	16	0,1	5 048	25,1
Worms, St. <sup>1</sup>	13 637	3,2	88	0,2	70	0,3	.	-
Zweibrücken, St.	2 690	0,6	-	-	46	0,2	248	1,2
Ahrweiler	5 603	1,3	586	1,3	9	0,0	76	0,4
Altenkirchen (Ww.)	8 647	2,0	733	1,6	994	4,5	735	3,7
Alzey-Worms <sup>1</sup>	4 734	1,1	187	0,4	325	1,5	631	3,1
Bad Dürkheim	7 915	1,9	202	0,4	82	0,4	102	0,5
Bad Kreuznach	12 879	3,0	747	1,6	3 190	14,6	1 659	8,3
Bernkastel-Wittlich	10 002	2,4	3 910	8,4	8	0,0	121	0,6
Birkenfeld	4 659	1,1	2 193	4,7	3	0,0	35	0,2
Cochem-Zell	4 464	1,0	990	2,1	-	-	441	2,2
Donnersbergkreis	8 441	2,0	20	0,0	174	0,8	2	0,0
Eifelkreis Bitburg-Prüm	15 702	3,7	714	1,5	-	-	1 572	7,8
Germersheim	7 361	1,7	509	1,1	-	-	-	-
Kaiserslautern	1 832	0,4	68	0,1	60	0,3	20	0,1
Kusel	3 233	0,8	78	0,2	17	0,1	20	0,1
Mainz-Bingen	42 462	10,0	2 275	4,9	58	0,3	193	1,0
Mayen-Koblenz	14 571	3,4	322	0,7	-	-	422	2,1
Neuwied	13 667	3,2	1 391	3,0	49	0,2	577	2,9
Rhein-Hunsrück-Kreis	17 218	4,0	641	1,4	2 541	11,6	992	4,9
Rhein-Lahn-Kreis	10 902	2,6	357	0,8	112	0,5	60	0,3
Rhein-Pfalz-Kreis	11 312	2,7	1 891	4,1	194	0,9	52	0,3
Südliche Weinstraße	8 233	1,9	2 023	4,4	11	0,1	8	0,0
Südwestpfalz	4 347	1,0	200	0,4	6	0,0	95	0,5
Trier-Saarburg	8 542	2,0	1 636	3,5	-	-	691	3,4
Vulkaneifel	2 510	0,6	119	0,3	-	-	400	2,0
Westerwaldkreis	12 305	2,9	2 680	5,8	3 570	16,3	248	1,2
Rheinland-Pfalz	425 184	100	46 399	100	21 899	100	20 085	100
kreisfreie Städte	183 643	43,2	21 927	47,3	10 496	47,9	10 933	54,4
Landkreise	241 541	56,8	24 472	52,7	11 403	52,1	9 152	45,6

<sup>1</sup> Bei der Katholischen Landesarbeitsgemeinschaft für Erwachsenenbildung Rheinland-Pfalz sind in den Angaben zum Landkreis Alzey-Worms auch die Daten der Stadt Worms enthalten, da jeweils ein getrennter Nachweis nicht möglich war.

Verwaltungsbezirk	Landesarbeits- gemeinschaft 'Anderes Lernen'		Arbeit & Leben Rheinland-Pfalz gGmbH		Landesvereinigung für ländliche Erwachsenenbildung		Verband der Volkshochschulen	
	Anzahl	%	Anzahl	%	Anzahl	%	Anzahl	%
Frankenthal (Pfalz), St.	4 969	22,7	-	-	20	0,3	3 152	1,1
Kaiserslautern, St.	-	-	1 749	22,2	26	0,4	14 434	4,8
Koblenz, St.	-	-	306	3,9	68	1,0	8 144	2,7
Landau i. d. Pf., St.	144	0,7	-	-	50	0,7	4 269	1,4
Ludwigshafen a. Rh., St.	23	0,1	92	1,2	25	0,4	15 950	5,3
Mainz, St.	5 545	25,3	5 502	69,7	180	2,5	23 927	8,0
Neustadt a. d. Weinstr., St.	41	0,2	-	-	65	0,9	8 353	2,8
Pirmasens, St.	-	-	-	-	-	-	2 126	0,7
Speyer, St.	-	-	-	-	-	-	10 297	3,4
Trier, St.	493	2,3	213	2,7	-	-	14 249	4,8
Worms, St. <sup>1</sup>	-	-	32	0,4	16	0,2	13 431	4,5
Zweibrücken, St.	-	-	-	-	9	0,1	2 387	0,8
Ahrweiler	-	-	-	-	25	0,4	4 907	1,6
Altenkirchen (Ww.)	970	4,4	-	-	195	2,7	5 020	1,7
Alzey-Worms <sup>1</sup>	-	-	-	-	237	3,3	3 354	1,1
Bad Dürkheim	163	0,7	-	-	249	3,5	7 117	2,4
Bad Kreuznach	-	-	-	-	2 876	40,4	4 407	1,5
Bernkastel-Wittlich	-	-	-	-	94	1,3	5 869	2,0
Birkenfeld	42	0,2	-	-	2	0,0	2 384	0,8
Cochem-Zell	-	-	-	-	16	0,2	3 017	1,0
Donnersbergkreis	5 184	23,7	-	-	221	3,1	2 840	0,9
Eifelkreis Bitburg-Prüm	317	1,4	-	-	641	9,0	12 458	4,2
Germersheim	-	-	-	-	66	0,9	6 786	2,3
Kaiserslautern	-	-	-	-	200	2,8	1 484	0,5
Kusel	-	-	-	-	315	4,4	2 803	0,9
Mainz-Bingen	-	-	-	-	134	1,9	39 802	13,3
Mayen-Koblenz	-	-	-	-	29	0,4	13 798	4,6
Neuwied	-	-	-	-	125	1,8	11 525	3,8
Rhein-Hunsrück-Kreis	240	1,1	-	-	281	3,9	12 523	4,2
Rhein-Lahn-Kreis	2 791	12,7	-	-	58	0,8	7 524	2,5
Rhein-Pfalz-Kreis	-	-	-	-	177	2,5	8 998	3,0
Südliche Weinstraße	172	0,8	-	-	231	3,2	5 788	1,9
Südwestpfalz	-	-	-	-	234	3,3	3 812	1,3
Trier-Saarburg	166	0,8	-	-	77	1,1	5 972	2,0
Vulkaneifel	-	-	-	-	116	1,6	1 875	0,6
Westerwaldkreis	645	2,9	-	-	66	0,9	5 096	1,7
Rheinland-Pfalz	21 905	100	7 894	100	7 124	100	299 878	100
kreisfreie Städte	11 215	51,2	7 894	100	459	6,4	120 719	40,3
Landkreise	10 690	48,8	-	-	6 665	93,6	179 159	59,7

<sup>1</sup> Bei der Katholischen Landesarbeitsgemeinschaft für Erwachsenenbildung Rheinland-Pfalz sind in den Angaben zum Landkreis Alzey-Worms auch die Daten der Stadt Worms enthalten, da jeweils ein getrennter Nachweis nicht möglich war.

Verwaltungsbezirk	Insgesamt		Bildungswerk des Landessportbundes		Evangelische Landesarbeitsgemeinschaft für Erwachsenenbildung		Katholische Landesarbeitsgemeinschaft für Erwachsenenbildung	
	Anzahl	%	Anzahl	%	Anzahl	%	Anzahl	%
Frankenthal (Pfalz), St.	1 132	0,6	-	-	205	1,3	-	-
Kaiserslautern, St.	10 071	5,0	4 119	10,5	1 399	9,1	239	1,2
Koblenz, St.	14 396	7,2	8 949	22,9	616	4,0	1 023	5,1
Landau i. d. Pf., St.	3 113	1,6	341	0,9	725	4,7	174	0,9
Ludwigshafen a. Rh., St.	7 216	3,6	997	2,6	1 031	6,7	2 486	12,3
Mainz, St.	15 871	7,9	4 177	10,7	1 087	7,1	1 685	8,4
Neustadt a. d. Weinstr., St.	5 113	2,6	1 085	2,8	388	2,5	191	0,9
Pirmasens, St.	1 448	0,7	23	0,1	486	3,2	-	-
Speyer, St.	5 994	3,0	128	0,3	2 425	15,7	1 343	6,7
Trier, St.	9 727	4,9	2 159	5,5	15	0,1	2 921	14,5
Worms, St. <sup>1</sup>	4 390	2,2	178	0,5	349	2,3	.	-
Zweibrücken, St.	892	0,4	-	-	188	1,2	24	0,1
Ahrweiler	2 635	1,3	370	0,9	37	0,2	109	0,5
Altenkirchen (Ww.)	6 068	3,0	374	1,0	655	4,3	583	2,9
Alzey-Worms <sup>1</sup>	4 093	2,0	150	0,4	8	0,1	1 145	5,7
Bad Dürkheim	5 484	2,7	180	0,5	170	1,1	352	1,7
Bad Kreuznach	7 768	3,9	908	2,3	1 991	12,9	936	4,6
Berncastel-Wittlich	4 532	2,3	1 628	4,2	98	0,6	277	1,4
Birkenfeld	2 449	1,2	1 670	4,3	11	0,1	24	0,1
Cochem-Zell	1 911	1,0	464	1,2	-	-	804	4,0
Donnersbergkreis	2 995	1,5	12	0,0	192	1,2	6	0,0
Eifelkreis Bitburg-Prüm	5 212	2,6	330	0,8	-	-	903	4,5
Germersheim	3 376	1,7	325	0,8	-	-	-	-
Kaiserslautern	1 892	0,9	70	0,2	104	0,7	20	0,1
Kusel	2 233	1,1	53	0,1	59	0,4	12	0,1
Mainz-Bingen	16 771	8,4	1 877	4,8	176	1,1	1 008	5,0
Mayen-Koblenz	4 501	2,2	260	0,7	-	-	655	3,2
Neuwied	6 429	3,2	838	2,1	211	1,4	685	3,4
Rhein-Hunsrück-Kreis	6 014	3,0	344	0,9	1 376	8,9	611	3,0
Rhein-Lahn-Kreis	6 117	3,1	404	1,0	423	2,7	49	0,2
Rhein-Pfalz-Kreis	7 835	3,9	1 587	4,1	487	3,2	84	0,4
Südliche Weinstraße	6 682	3,3	2 839	7,3	46	0,3	139	0,7
Südwestpfalz	3 158	1,6	107	0,3	23	0,1	508	2,5
Trier-Saarburg	5 619	2,8	723	1,9	-	-	654	3,2
Vulkaneifel	1 805	0,9	61	0,2	-	-	237	1,2
Westerwaldkreis	5 130	2,6	1 319	3,4	422	2,7	279	1,4
Rheinland-Pfalz	200 072	100	39 049	100	15 403	100	20 166	100
kreisfreie Städte	79 363	39,7	22 156	56,7	8 914	57,9	10 086	50,0
Landkreise	120 709	60,3	16 893	43,3	6 489	42,1	10 080	50,0

<sup>1</sup> Bei der Katholischen Landesarbeitsgemeinschaft für Erwachsenenbildung Rheinland-Pfalz sind in den Angaben zum Landkreis Alzey-Worms auch die Daten der Stadt Worms enthalten, da jeweils ein getrennter Nachweis nicht möglich war.

Verwaltungsbezirk	Landesarbeits- gemeinschaft 'Anderes Lernen'		Arbeit & Leben Rheinland-Pfalz gGmbH		Landesvereinigung für ländliche Erwachsenenbildung		Verband der Volkshochschulen	
	Anzahl	%	Anzahl	%	Anzahl	%	Anzahl	%
Frankenthal (Pfalz), St.	157	2,0	-	-	107	0,5	663	0,7
Kaiserslautern, St.	-	-	374	18,3	151	0,7	3 789	4,0
Koblenz, St.	-	-	138	6,8	615	2,8	3 055	3,3
Landau i. d. Pf., St.	38	0,5	-	-	109	0,5	1 726	1,8
Ludwigshafen a. Rh., St.	65	0,8	55	2,7	133	0,6	2 449	2,6
Mainz, St.	1 254	16,2	1 323	64,9	495	2,3	5 850	6,2
Neustadt a. d. Weinstr., St.	125	1,6	-	-	558	2,5	2 766	3,0
Pirmasens, St.	-	-	-	-	-	-	939	1,0
Speyer, St.	-	-	-	-	-	-	2 098	2,2
Trier, St.	583	7,5	47	2,3	-	-	4 002	4,3
Worms, St. <sup>1</sup>	-	-	103	5,0	125	0,6	3 635	3,9
Zweibrücken, St.	-	-	-	-	20	0,1	660	0,7
Ahrweiler	-	-	-	-	112	0,5	2 007	2,1
Altenkirchen (Ww.)	295	3,8	-	-	1 055	4,8	3 106	3,3
Alzey-Worms <sup>1</sup>	-	-	-	-	1 613	7,3	1 177	1,3
Bad Dürkheim	201	2,6	-	-	1 417	6,5	3 164	3,4
Bad Kreuznach	-	-	-	-	1 335	6,1	2 598	2,8
Bernkastel-Wittlich	-	-	-	-	580	2,6	1 949	2,1
Birkenfeld	92	1,2	-	-	22	0,1	630	0,7
Cochem-Zell	-	-	-	-	22	0,1	621	0,7
Donnersbergkreis	578	7,5	-	-	1 149	5,2	1 058	1,1
Eifelkreis Bitburg-Prüm	271	3,5	-	-	1 494	6,8	2 214	2,4
Germersheim	-	-	-	-	412	1,9	2 639	2,8
Kaiserslautern	-	-	-	-	875	4,0	823	0,9
Kusel	-	-	-	-	1 513	6,9	596	0,6
Mainz-Bingen	-	-	-	-	845	3,8	12 865	13,7
Mayen-Koblenz	-	-	-	-	64	0,3	3 522	3,8
Neuwied	-	-	-	-	557	2,5	4 138	4,4
Rhein-Hunsrück-Kreis	51	0,7	-	-	1 410	6,4	2 222	2,4
Rhein-Lahn-Kreis	3 617	46,8	-	-	434	2,0	1 190	1,3
Rhein-Pfalz-Kreis	-	-	-	-	959	4,4	4 718	5,0
Südliche Weinstraße	177	2,3	-	-	1 198	5,5	2 283	2,4
Südwestpfalz	-	-	-	-	1 366	6,2	1 154	1,2
Trier-Saarburg	69	0,9	-	-	620	2,8	3 553	3,8
Vulkaneifel	-	-	-	-	227	1,0	1 280	1,4
Westerwaldkreis	152	2,0	-	-	368	1,7	2 590	2,8
Rheinland-Pfalz	7 725	100	2 040	100	21 960	100	93 729	100
kreisfreie Städte	2 222	28,8	2 040	100	2 313	10,5	31 632	33,7
Landkreise	5 503	71,2	-	-	19 647	89,5	62 097	66,3

<sup>1</sup> Bei der Katholischen Landesarbeitsgemeinschaft für Erwachsenenbildung Rheinland-Pfalz sind in den Angaben zum Landkreis Alzey-Worms auch die Daten der Stadt Worms enthalten, da jeweils ein getrennter Nachweis nicht möglich war.

Verwaltungsbezirk	Insgesamt		Zeitgeschichte, Geschichte, Länderkunde		Politik, Gesellschaft, Gleichstellung		Philosophie, Theologie, Religion, Weltanschauung		Geisteswissenschaften, Eltern- u. Familienbildung, Erziehungswissenschaften		Sprachen	
	Anzahl	%	Anzahl	%	Anzahl	%	Anzahl	%	Anzahl	%	Anzahl	%
Frankenthal (Pfalz), St.	117	0,7	5	1,0	6	0,5	6	1,1	3	0,3	36	1,1
Kaiserslautern, St.	714	4,3	14	2,9	81	6,1	16	3,0	61	6,3	147	4,5
Koblenz, St.	977	5,8	26	5,3	57	4,3	23	4,3	106	10,9	136	4,2
Landau i. d. Pf., St.	327	2,0	11	2,2	8	0,6	9	1,7	17	1,7	86	2,7
Ludwigshafen a. Rh., St.	522	3,1	7	1,4	35	2,6	44	8,2	16	1,6	58	1,8
Mainz, St.	1 240	7,4	22	4,5	152	11,5	13	2,4	70	7,2	268	8,3
Neustadt a. d. Weinstr., St.	414	2,5	21	4,3	36	2,7	18	3,4	21	2,2	121	3,7
Pirmasens, St.	137	0,8	10	2,0	7	0,5	2	0,4	2	0,2	36	1,1
Speyer, St.	519	3,1	18	3,7	25	1,9	86	16,1	89	9,1	80	2,5
Trier, St.	842	5,0	28	5,7	71	5,4	42	7,9	56	5,7	203	6,3
Worms, St. <sup>1</sup>	378	2,3	16	3,3	20	1,5	10	1,9	10	1,0	138	4,3
Zweibrücken, St.	89	0,5	6	1,2	8	0,6	-	-	4	0,4	24	0,7
Ahrweiler	213	1,3	20	4,1	8	0,6	2	0,4	15	1,5	62	1,9
Altenkirchen (Ww.)	499	3,0	40	8,2	44	3,3	22	4,1	35	3,6	97	3,0
Alzey-Worms <sup>1</sup>	308	1,8	16	3,3	74	5,6	2	0,4	16	1,6	47	1,5
Bad Dürkheim	427	2,6	18	3,7	25	1,9	15	2,8	11	1,1	43	1,3
Bad Kreuznach	611	3,7	4	0,8	59	4,5	30	5,6	47	4,8	54	1,7
Bernkastel-Wittlich	458	2,7	13	2,7	27	2,0	11	2,1	12	1,2	59	1,8
Birkenfeld	225	1,3	1	0,2	14	1,1	1	0,2	6	0,6	28	0,9
Cochem-Zell	174	1,0	-	-	5	0,4	16	3,0	4	0,4	44	1,4
Donnersbergkreis	257	1,5	3	0,6	12	0,9	8	1,5	9	0,9	49	1,5
Eifelkreis Bitburg-Prüm	510	3,0	12	2,5	19	1,4	15	2,8	39	4,0	100	3,1
Germersheim	331	2,0	7	1,4	20	1,5	-	-	2	0,2	78	2,4
Kaiserslautern	157	0,9	7	1,4	11	0,8	-	-	-	-	17	0,5
Kusel	151	0,9	4	0,8	20	1,5	3	0,6	5	0,5	17	0,5
Mainz-Bingen	1 282	7,7	28	5,7	250	18,9	30	5,6	48	4,9	356	11,0
Mayen-Koblenz	409	2,4	13	2,7	9	0,7	10	1,9	17	1,7	95	2,9
Neuwied	627	3,7	27	5,5	26	2,0	22	4,1	36	3,7	100	3,1
Rhein-Hunsrück-Kreis	546	3,3	9	1,8	43	3,3	26	4,9	30	3,1	111	3,4
Rhein-Lahn-Kreis	515	3,1	10	2,0	55	4,2	9	1,7	25	2,6	66	2,0
Rhein-Pfalz-Kreis	758	4,5	19	3,9	23	1,7	12	2,2	22	2,3	146	4,5
Südliche Weinstraße	462	2,8	15	3,1	22	1,7	5	0,9	44	4,5	67	2,1
Südwestpfalz	221	1,3	10	2,0	10	0,8	17	3,2	40	4,1	35	1,1
Trier-Saarburg	600	3,6	17	3,5	13	1,0	4	0,7	16	1,6	89	2,7
Vulkaneifel	198	1,2	3	0,6	3	0,2	-	-	16	1,6	38	1,2
Westerwaldkreis	519	3,1	9	1,8	24	1,8	6	1,1	24	2,5	106	3,3
Rheinland-Pfalz	16 734	100	489	100	1 322	100	535	100	974	100	3 237	100
kreisfreie Städte	6 276	37,5	184	37,6	506	38,3	269	50,3	455	46,7	1 333	41,2
Landkreise	10 458	62,5	305	62,4	816	61,7	266	49,7	519	53,3	1 904	58,8

<sup>1</sup> Bei der Katholischen Landesarbeitsgemeinschaft für Erwachsenenbildung Rheinland-Pfalz sind in den Angaben zum Landkreis Alzey-Worms auch die Daten der Stadt Worms enthalten, da jeweils ein getrennter Nachweis nicht möglich war.

Verwaltungsbezirk	Wirtschaft, kaufmännische Praxis		Umwelt, Technik, Naturwissenschaften		Kunst, kreatives Gestalten, Freizeitbildung		Gesundheit, Hauswirtschaft, Ernährung		Nachholen von Schulabschlüssen		Sachgebietsübergreifende Maßnahmen	
	Anzahl	%	Anzahl	%	Anzahl	%	Anzahl	%	Anzahl	%	Anzahl	%
Frankenthal (Pfalz), St.	2	0,3	5	0,7	7	0,3	17	0,3	-	-	30	2,5
Kaiserslautern, St.	47	6,5	34	4,9	75	3,3	188	3,6	8	11,8	43	3,6
Koblenz, St.	59	8,1	47	6,8	166	7,3	216	4,1	8	11,8	133	11,2
Landau i. d. Pf., St.	6	0,8	15	2,2	40	1,8	105	2,0	-	-	30	2,5
Ludwigshafen a. Rh., St.	59	8,1	23	3,3	36	1,6	182	3,5	12	17,6	50	4,2
Mainz, St.	25	3,4	39	5,6	180	8,0	286	5,5	-	-	185	15,6
Neustadt a. d. Weinstr., St.	45	6,2	12	1,7	34	1,5	81	1,5	-	-	25	2,1
Pirmasens, St.	2	0,3	6	0,9	12	0,5	54	1,0	3	4,4	3	0,3
Speyer, St.	48	6,6	26	3,7	30	1,3	76	1,5	-	-	41	3,5
Trier, St.	35	4,8	29	4,2	197	8,7	173	3,3	1	1,5	7	0,6
Worms, St. <sup>1</sup>	31	4,3	12	1,7	73	3,2	44	0,8	1	1,5	23	1,9
Zweibrücken, St.	6	0,8	4	0,6	7	0,3	22	0,4	-	-	8	0,7
Ahrweiler	-	-	10	1,4	22	1,0	64	1,2	-	-	10	0,8
Altenkirchen (Ww.)	10	1,4	27	3,9	69	3,1	132	2,5	2	2,9	21	1,8
Alzey-Worms <sup>1</sup>	14	1,9	14	2,0	37	1,6	85	1,6	-	-	3	0,3
Bad Dürkheim	3	0,4	11	1,6	47	2,1	216	4,1	-	-	38	3,2
Bad Kreuznach	27	3,7	82	11,8	67	3,0	205	3,9	3	4,4	33	2,8
Bernkastel-Wittlich	14	1,9	13	1,9	70	3,1	239	4,6	-	-	-	-
Birkenfeld	5	0,7	-	-	82	3,6	81	1,5	-	-	7	0,6
Cochem-Zell	11	1,5	3	0,4	42	1,9	42	0,8	-	-	7	0,6
Donnersbergkreis	6	0,8	17	2,4	11	0,5	110	2,1	1	1,5	31	2,6
Eifelkreis Bitburg-Prüm	12	1,6	26	3,7	111	4,9	145	2,8	-	-	31	2,6
Germersheim	7	1,0	6	0,9	20	0,9	175	3,3	2	2,9	14	1,2
Kaiserslautern	3	0,4	14	2,0	25	1,1	79	1,5	-	-	1	0,1
Kusel	6	0,8	6	0,9	12	0,5	76	1,5	-	-	2	0,2
Mainz-Bingen	24	3,3	53	7,6	115	5,1	322	6,1	13	19,1	43	3,6
Mayen-Koblenz	5	0,7	3	0,4	43	1,9	161	3,1	8	11,8	45	3,8
Neuwied	26	3,6	39	5,6	56	2,5	136	2,6	-	-	159	13,4
Rhein-Hunsrück-Kreis	75	10,3	33	4,7	62	2,7	125	2,4	6	8,8	26	2,2
Rhein-Lahn-Kreis	61	8,4	10	1,4	90	4,0	151	2,9	-	-	38	3,2
Rhein-Pfalz-Kreis	12	1,6	15	2,2	102	4,5	385	7,3	-	-	22	1,9
Südliche Weinstraße	4	0,5	26	3,7	81	3,6	141	2,7	-	-	57	4,8
Südwestpfalz	4	0,5	6	0,9	19	0,8	77	1,5	-	-	3	0,3
Trier-Saarburg	14	1,9	10	1,4	94	4,2	334	6,4	-	-	9	0,8
Vulkaneifel	2	0,3	9	1,3	22	1,0	103	2,0	-	-	2	0,2
Westerwaldkreis	18	2,5	11	1,6	106	4,7	211	4,0	-	-	4	0,3
Rheinland-Pfalz	728	100	696	100	2 262	100	5 239	100	68	100	1 184	100
kreisfreie Städte	365	50,1	252	36,2	857	37,9	1 444	27,6	33	48,5	578	48,8
Landkreise	363	49,9	444	63,8	1 405	62,1	3 795	72,4	35	51,5	606	51,2

<sup>1</sup> Bei der Katholischen Landesarbeitsgemeinschaft für Erwachsenenbildung Rheinland-Pfalz sind in den Angaben zum Landkreis Alzey-Worms auch die Daten der Stadt Worms enthalten, da jeweils ein getrennter Nachweis nicht möglich war.

Verwaltungsbezirk	Insgesamt		Zeitgeschichte, Geschichte, Länderkunde		Politik, Gesellschaft, Gleichstellung		Philosophie, Theologie, Religion, Weltanschauung		Geisteswissenschaften, Eltern- u. Familienbildung, Erziehungswissenschaften		Sprachen	
	Anzahl	%	Anzahl	%	Anzahl	%	Anzahl	%	Anzahl	%	Anzahl	%
Frankenthal (Pfalz), St.	8 313	2,0	13	0,5	722	5,3	16	0,4	67	0,4	1 510	0,9
Kaiserslautern, St.	19 497	4,6	72	2,6	571	4,2	116	2,9	650	4,3	7 325	4,4
Koblenz, St.	18 147	4,3	132	4,8	418	3,1	152	3,8	1 407	9,3	3 976	2,4
Landau i. d. Pf., St.	5 952	1,4	28	1,0	44	0,3	29	0,7	344	2,3	1 983	1,2
Ludwigshafen a. Rh., St.	21 554	5,1	18	0,7	152	1,1	459	11,6	129	0,9	4 092	2,5
Mainz, St.	40 807	9,6	193	7,1	2 133	15,7	47	1,2	1 147	7,6	14 530	8,7
Neustadt a. d. Weinstr., St.	9 589	2,3	66	2,4	246	1,8	88	2,2	137	0,9	6 857	4,1
Pirmasens, St.	2 451	0,6	49	1,8	103	0,8	5	0,1	9	0,1	1 088	0,7
Speyer, St.	16 390	3,9	42	1,5	243	1,8	1 267	31,9	1 397	9,2	3 289	2,0
Trier, St.	24 616	5,8	82	3,0	586	4,3	330	8,3	670	4,4	14 237	8,6
Worms, St. <sup>1</sup>	13 637	3,2	66	2,4	69	0,5	56	1,4	251	1,7	10 434	6,3
Zweibrücken, St.	2 690	0,6	20	0,7	47	0,3	-	-	248	1,6	1 160	0,7
Ahrweiler	5 603	1,3	444	16,3	45	0,3	14	0,4	195	1,3	2 617	1,6
Altenkirchen (Ww.)	8 647	2,0	154	5,6	465	3,4	183	4,6	900	5,9	2 709	1,6
Alzey-Worms <sup>1</sup>	4 734	1,1	35	1,3	340	2,5	7	0,2	143	0,9	2 516	1,5
Bad Dürkheim	7 915	1,9	57	2,1	80	0,6	38	1,0	104	0,7	996	0,6
Bad Kreuznach	12 879	3,0	9	0,3	250	1,8	130	3,3	806	5,3	2 531	1,5
Bernkastel-Wittlich	10 002	2,4	91	3,3	758	5,6	118	3,0	285	1,9	3 719	2,2
Birkenfeld	4 659	1,1	20	0,7	86	0,6	7	0,2	261	1,7	1 765	1,1
Cochem-Zell	4 464	1,0	-	-	73	0,5	51	1,3	96	0,6	2 642	1,6
Donnersbergkreis	8 441	2,0	10	0,4	70	0,5	34	0,9	48	0,3	3 536	2,1
Eifelkreis Bitburg-Prüm	15 702	3,7	125	4,6	348	2,6	79	2,0	477	3,1	6 637	4,0
Germersheim	7 361	1,7	57	2,1	123	0,9	-	-	21	0,1	3 258	2,0
Kaiserslautern	1 832	0,4	59	2,2	33	0,2	-	-	-	-	478	0,3
Kusel	3 233	0,8	40	1,5	157	1,2	12	0,3	228	1,5	1 688	1,0
Mainz-Bingen	42 462	10,0	95	3,5	3 892	28,7	204	5,1	899	5,9	19 116	11,5
Mayen-Koblenz	14 571	3,4	60	2,2	65	0,5	98	2,5	116	0,8	7 174	4,3
Neuwied	13 667	3,2	89	3,3	183	1,3	70	1,8	404	2,7	1 675	1,0
Rhein-Hunsrück-Kreis	17 218	4,0	47	1,7	182	1,3	131	3,3	512	3,4	7 521	4,5
Rhein-Lahn-Kreis	10 902	2,6	41	1,5	390	2,9	70	1,8	364	2,4	5 572	3,3
Rhein-Pfalz-Kreis	11 312	2,7	256	9,4	118	0,9	44	1,1	534	3,5	4 165	2,5
Südliche Weinstraße	8 233	1,9	51	1,9	125	0,9	13	0,3	658	4,3	4 038	2,4
Südwestpfalz	4 347	1,0	92	3,4	90	0,7	74	1,9	480	3,2	2 643	1,6
Trier-Saarburg	8 542	2,0	74	2,7	151	1,1	11	0,3	293	1,9	2 087	1,3
Vulkaneifel	2 510	0,6	13	0,5	4	0,0	-	-	263	1,7	809	0,5
Westerwaldkreis	12 305	2,9	30	1,1	216	1,6	19	0,5	611	4,0	6 107	3,7
Rheinland-Pfalz	425 184	100	2 730	100	13 578	100	3 972	100	15 154	100	166 480	100
kreisfreie Städte	183 643	43,2	781	28,6	5 334	39,3	2 565	64,6	6 456	42,6	70 481	42,3
Landkreise	241 541	56,8	1 949	71,4	8 244	60,7	1 407	35,4	8 698	57,4	95 999	57,7

<sup>1</sup> Bei der Katholischen Landesarbeitsgemeinschaft für Erwachsenenbildung Rheinland-Pfalz sind in den Angaben zum Landkreis Alzey-Worms auch die Daten der Stadt Worms enthalten, da jeweils ein getrennter Nachweis nicht möglich war.

Verwaltungsbezirk	Wirtschaft, kaufmännische Praxis		Umwelt, Technik, Naturwissen- schaften		Kunst, kreatives Gestalten, Freizeitbildung		Gesundheit, Hauswirtschaft, Ernährung		Nachholen von Schulabschlüssen		Sachgebiets- übergreifende Maßnahmen	
	Anzahl	%	Anzahl	%	Anzahl	%	Anzahl	%	Anzahl	%	Anzahl	%
Frankenthal (Pfalz), St.	107	0,5	13	0,2	67	0,2	179	0,3	-	-	5 619	6,7
Kaiserslautern, St.	1 401	6,8	491	6,7	812	2,8	2 235	3,6	1 261	6,6	4 563	5,4
Koblenz, St.	561	2,7	386	5,2	1 872	6,3	1 659	2,6	1 660	8,6	5 924	7,1
Landau i. d. Pf., St.	19	0,1	122	1,7	612	2,1	1 249	2,0	-	-	1 522	1,8
Ludwigshafen a. Rh., St.	3 300	16,1	163	2,2	319	1,1	3 722	5,9	4 596	23,9	4 604	5,5
Mainz, St.	634	3,1	204	2,8	2 930	9,9	3 151	5,0	-	-	15 838	18,9
Neustadt a. d. Weinstr., St.	388	1,9	52	0,7	303	1,0	841	1,3	-	-	611	0,7
Pirmasens, St.	16	0,1	58	0,8	145	0,5	586	0,9	331	1,7	61	0,1
Speyer, St.	2 084	10,2	127	1,7	278	0,9	1 409	2,2	-	-	6 254	7,5
Trier, St.	2 390	11,7	177	2,4	2 904	9,8	2 714	4,3	55	0,3	471	0,6
Worms, St. <sup>1</sup>	363	1,8	43	0,6	756	2,6	520	0,8	130	0,7	949	1,1
Zweibrücken, St.	27	0,1	13	0,2	95	0,3	280	0,4	-	-	800	1,0
Ahrweiler	-	-	115	1,6	326	1,1	857	1,4	-	-	990	1,2
Altenkirchen (Ww.)	71	0,3	182	2,5	861	2,9	1 677	2,7	699	3,6	746	0,9
Alzey-Worms <sup>1</sup>	127	0,6	67	0,9	427	1,4	1 055	1,7	-	-	17	0,0
Bad Dürkheim	85	0,4	82	1,1	425	1,4	2 525	4,0	-	-	3 523	4,2
Bad Kreuznach	252	1,2	2 868	38,9	856	2,9	2 401	3,8	459	2,4	2 317	2,8
Bernkastel-Wittlich	177	0,9	83	1,1	1 177	4,0	3 594	5,7	-	-	-	-
Birkenfeld	24	0,1	-	-	1 214	4,1	1 243	2,0	-	-	39	0,0
Cochem-Zell	89	0,4	15	0,2	607	2,1	435	0,7	-	-	456	0,5
Donnersbergkreis	27	0,1	113	1,5	75	0,3	786	1,3	285	1,5	3 457	4,1
Eifelkreis Bitburg-Prüm	61	0,3	160	2,2	1 411	4,8	1 737	2,8	-	-	4 667	5,6
Germersheim	76	0,4	36	0,5	215	0,7	2 059	3,3	262	1,4	1 254	1,5
Kaiserslautern	18	0,1	66	0,9	253	0,9	894	1,4	-	-	31	0,0
Kusel	18	0,1	16	0,2	78	0,3	494	0,8	-	-	502	0,6
Mainz-Bingen	3 562	17,4	362	4,9	1 635	5,5	3 948	6,3	4 567	23,8	4 182	5,0
Mayen-Koblenz	226	1,1	18	0,2	703	2,4	1 980	3,2	2 962	15,4	1 169	1,4
Neuwied	404	2,0	145	2,0	649	2,2	1 506	2,4	-	-	8 542	10,2
Rhein-Hunsrück-Kreis	2 691	13,1	192	2,6	901	3,1	1 389	2,2	1 958	10,2	1 694	2,0
Rhein-Lahn-Kreis	365	1,8	81	1,1	1 106	3,7	1 518	2,4	-	-	1 395	1,7
Rhein-Pfalz-Kreis	464	2,3	108	1,5	1 277	4,3	4 166	6,6	-	-	180	0,2
Südliche Weinstraße	20	0,1	153	2,1	517	1,8	1 310	2,1	-	-	1 348	1,6
Südwestpfalz	13	0,1	52	0,7	199	0,7	680	1,1	-	-	24	0,0
Trier-Saarburg	137	0,7	66	0,9	1 438	4,9	4 158	6,6	-	-	127	0,2
Vulkaneifel	7	0,0	70	0,9	351	1,2	982	1,6	-	-	11	0,0
Westerwaldkreis	286	1,4	483	6,5	1 722	5,8	2 806	4,5	-	-	25	0,0
Rheinland-Pfalz	20 490	100	7 382	100	29 516	100	62 745	100	19 225	100	83 912	100
kreisfreie Städte	11 290	55,1	1 849	25,0	11 093	37,6	18 545	29,6	8 033	41,8	47 216	56,3
Landkreise	9 200	44,9	5 533	75,0	18 423	62,4	44 200	70,4	11 192	58,2	36 696	43,7

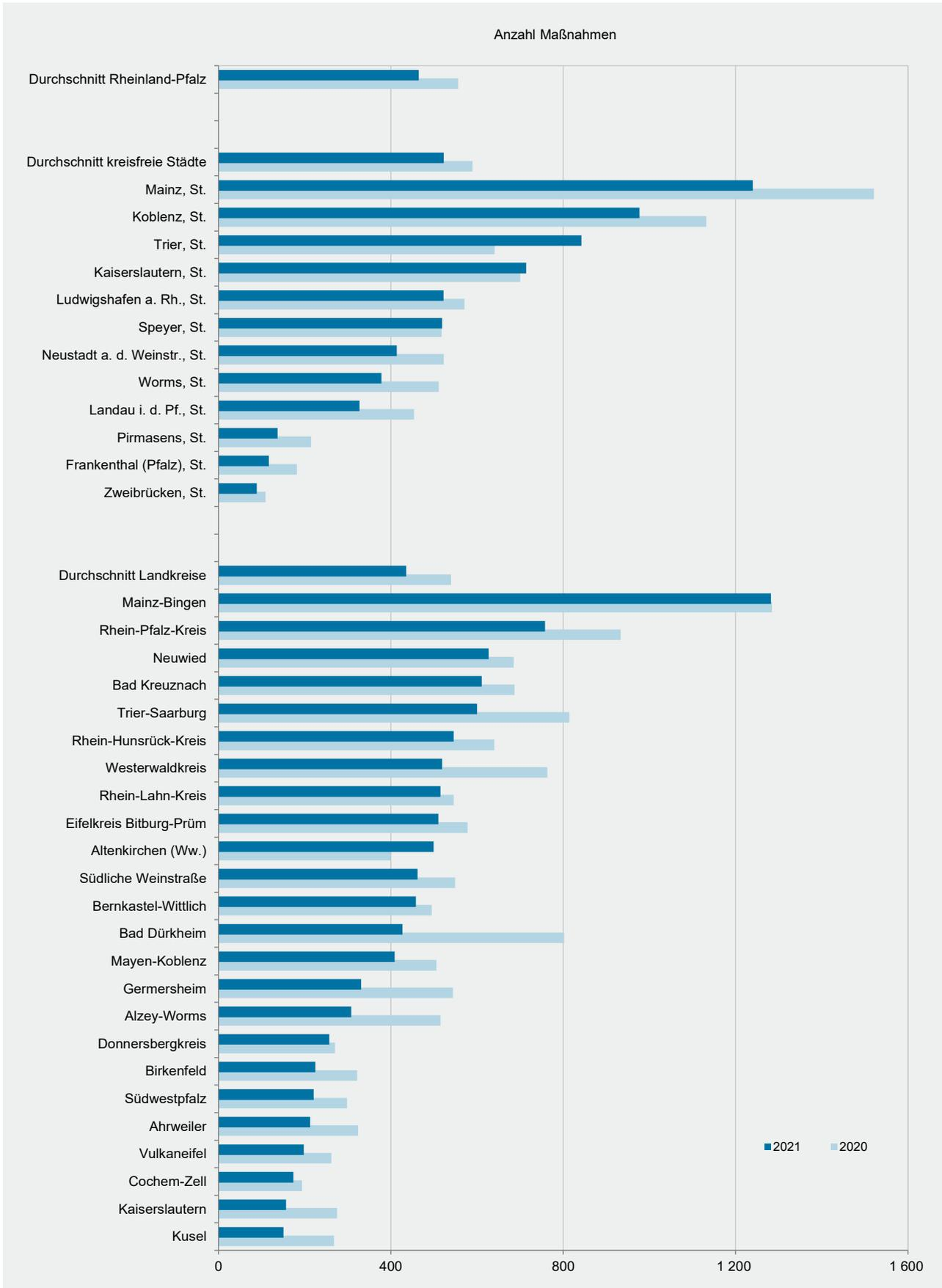
<sup>1</sup> Bei der Katholischen Landesarbeitsgemeinschaft für Erwachsenenbildung Rheinland-Pfalz sind in den Angaben zum Landkreis Alzey-Worms auch die Daten der Stadt Worms enthalten, da jeweils ein getrennter Nachweis nicht möglich war.

Verwaltungsbezirk	Insgesamt		Zeitgeschichte, Geschichte, Länderkunde		Politik, Gesellschaft, Gleichstellung		Philosophie, Theologie, Religion, Weltanschauung		Geisteswissenschaften, Eltern- u. Familienbildung, Erziehungswissenschaften		Sprachen	
	Anzahl	%	Anzahl	%	Anzahl	%	Anzahl	%	Anzahl	%	Anzahl	%
Frankenthal (Pfalz), St.	1 132	0,6	98	1,1	69	0,3	66	0,7	25	0,2	278	1,0
Kaiserslautern, St.	10 071	5,0	353	4,0	1 365	5,9	393	4,4	829	6,4	1 315	4,6
Koblenz, St.	14 396	7,2	429	4,9	1 061	4,5	417	4,7	1 461	11,3	1 024	3,6
Landau i. d. Pf., St.	3 113	1,6	213	2,4	141	0,6	205	2,3	212	1,6	554	1,9
Ludwigshafen a. Rh., St.	7 216	3,6	196	2,2	682	2,9	1 048	11,8	389	3,0	555	1,9
Mainz, St.	15 871	7,9	363	4,1	2 701	11,6	364	4,1	958	7,4	2 323	8,2
Neustadt a. d. Weinstr., St.	5 113	2,6	313	3,6	475	2,0	352	4,0	292	2,3	1 556	5,5
Pirmasens, St.	1 448	0,7	143	1,6	78	0,3	36	0,4	18	0,1	297	1,0
Speyer, St.	5 994	3,0	374	4,3	490	2,1	959	10,8	1 081	8,4	687	2,4
Trier, St.	9 727	4,9	406	4,6	1 365	5,9	696	7,8	807	6,2	1 696	6,0
Worms, St. <sup>1</sup>	4 390	2,2	160	1,8	287	1,2	208	2,3	141	1,1	1 498	5,3
Zweibrücken, St.	892	0,4	110	1,3	107	0,5	-	-	24	0,2	196	0,7
Ahrweiler	2 635	1,3	315	3,6	95	0,4	26	0,3	174	1,3	689	2,4
Altenkirchen (Ww.)	6 068	3,0	800	9,1	620	2,7	330	3,7	414	3,2	741	2,6
Alzey-Worms <sup>1</sup>	4 093	2,0	261	3,0	1 124	4,8	76	0,9	296	2,3	433	1,5
Bad Dürkheim	5 484	2,7	356	4,1	580	2,5	269	3,0	119	0,9	378	1,3
Bad Kreuznach	7 768	3,9	35	0,4	1 060	4,5	405	4,6	488	3,8	407	1,4
Berncastel-Wittlich	4 532	2,3	220	2,5	291	1,2	122	1,4	86	0,7	536	1,9
Birkenfeld	2 449	1,2	8	0,1	153	0,7	13	0,1	64	0,5	263	0,9
Cochem-Zell	1 911	1,0	-	-	76	0,3	272	3,1	67	0,5	428	1,5
Donnersbergkreis	2 995	1,5	64	0,7	181	0,8	72	0,8	131	1,0	515	1,8
Eifelkreis Bitburg-Prüm	5 212	2,6	263	3,0	340	1,5	214	2,4	327	2,5	794	2,8
Germersheim	3 376	1,7	160	1,8	298	1,3	-	-	15	0,1	524	1,8
Kaiserslautern	1 892	0,9	142	1,6	181	0,8	-	-	-	-	115	0,4
Kusel	2 233	1,1	73	0,8	374	1,6	54	0,6	49	0,4	200	0,7
Mainz-Bingen	16 771	8,4	586	6,7	5 318	22,8	420	4,7	1 095	8,5	3 436	12,1
Mayen-Koblenz	4 501	2,2	276	3,1	166	0,7	152	1,7	245	1,9	882	3,1
Neuwied	6 429	3,2	415	4,7	270	1,2	328	3,7	365	2,8	846	3,0
Rhein-Hunsrück-Kreis	6 014	3,0	220	2,5	590	2,5	428	4,8	272	2,1	977	3,4
Rhein-Lahn-Kreis	6 117	3,1	190	2,2	1 123	4,8	142	1,6	257	2,0	540	1,9
Rhein-Pfalz-Kreis	7 835	3,9	281	3,2	505	2,2	189	2,1	227	1,8	1 158	4,1
Südliche Weinstraße	6 682	3,3	243	2,8	452	1,9	182	2,0	808	6,2	544	1,9
Südwestpfalz	3 158	1,6	250	2,8	177	0,8	332	3,7	598	4,6	295	1,0
Trier-Saarburg	5 619	2,8	275	3,1	159	0,7	53	0,6	180	1,4	626	2,2
Vulkaneifel	1 805	0,9	78	0,9	44	0,2	-	-	108	0,8	365	1,3
Westerwaldkreis	5 130	2,6	105	1,2	321	1,4	76	0,9	314	2,4	821	2,9
Rheinland-Pfalz	200 072	100	8 774	100	23 319	100	8 899	100	12 936	100	28 492	100
kreisfreie Städte	79 363	39,7	3 158	36,0	8 821	37,8	4 744	53,3	6 237	48,2	11 979	42,0
Landkreise	120 709	60,3	5 616	64,0	14 498	62,2	4 155	46,7	6 699	51,8	16 513	58,0

<sup>1</sup> Bei der Katholischen Landesarbeitsgemeinschaft für Erwachsenenbildung Rheinland-Pfalz sind in den Angaben zum Landkreis Alzey-Worms auch die Daten der Stadt Worms enthalten, da jeweils ein getrennter Nachweis nicht möglich war.

Verwaltungsbezirk	Wirtschaft, kaufmännische Praxis		Umwelt, Technik, Naturwissenschaften		Kunst, kreatives Gestalten, Freizeitbildung		Gesundheit, Hauswirtschaft, Ernährung		Nachholen von Schulabschlüssen		Sachgebietsübergreifende Maßnahmen	
	Anzahl	%	Anzahl	%	Anzahl	%	Anzahl	%	Anzahl	%	Anzahl	%
Frankenthal (Pfalz), St.	6	0,1	50	0,5	45	0,2	187	0,3	-	-	308	2,2
Kaiserslautern, St.	1 162	10,5	587	5,8	801	3,3	2 635	4,6	90	12,0	541	3,8
Koblenz, St.	1 323	12,0	853	8,4	1 879	7,8	3 665	6,4	103	13,7	2 181	15,5
Landau i. d. Pf., St.	43	0,4	219	2,2	415	1,7	895	1,6	-	-	216	1,5
Ludwigshafen a. Rh., St.	911	8,2	583	5,7	376	1,6	1 797	3,1	152	20,2	527	3,7
Mainz, St.	725	6,6	581	5,7	2 538	10,5	3 005	5,2	-	-	2 313	16,4
Neustadt a. d. Weinstr., St.	334	3,0	227	2,2	400	1,7	888	1,5	-	-	276	2,0
Pirmasens, St.	15	0,1	47	0,5	174	0,7	589	1,0	32	4,3	19	0,1
Speyer, St.	629	5,7	361	3,6	298	1,2	746	1,3	-	-	369	2,6
Trier, St.	463	4,2	552	5,4	2 082	8,6	1 579	2,7	8	1,1	73	0,5
Worms, St. <sup>1</sup>	358	3,2	124	1,2	879	3,6	447	0,8	16	2,1	272	1,9
Zweibrücken, St.	50	0,5	61	0,6	47	0,2	223	0,4	-	-	74	0,5
Ahrweiler	-	-	100	1,0	468	1,9	632	1,1	-	-	136	1,0
Altenkirchen (Ww.)	273	2,5	553	5,4	595	2,5	1 534	2,7	19	2,5	189	1,3
Alzey-Worms <sup>1</sup>	325	2,9	186	1,8	400	1,7	969	1,7	-	-	23	0,2
Bad Dürkheim	45	0,4	237	2,3	454	1,9	2 582	4,5	-	-	464	3,3
Bad Kreuznach	350	3,2	1 042	10,3	899	3,7	2 293	4,0	30	4,0	759	5,4
Bernkastel-Wittlich	102	0,9	120	1,2	651	2,7	2 404	4,2	-	-	-	-
Birkenfeld	38	0,3	-	-	877	3,6	958	1,7	-	-	75	0,5
Cochem-Zell	123	1,1	49	0,5	400	1,7	409	0,7	-	-	87	0,6
Donnersbergkreis	133	1,2	191	1,9	129	0,5	1 177	2,0	6	0,8	396	2,8
Eifelkreis Bitburg-Prüm	193	1,7	331	3,3	1 031	4,3	1 568	2,7	-	-	151	1,1
Germersheim	50	0,5	92	0,9	250	1,0	1 868	3,3	25	3,3	94	0,7
Kaiserslautern	55	0,5	218	2,1	275	1,1	874	1,5	-	-	32	0,2
Kusel	73	0,7	134	1,3	133	0,6	1 124	2,0	-	-	19	0,1
Mainz-Bingen	317	2,9	543	5,3	1 202	5,0	3 209	5,6	141	18,8	504	3,6
Mayen-Koblenz	41	0,4	43	0,4	446	1,8	1 722	3,0	71	9,5	457	3,2
Neuwied	304	2,8	399	3,9	617	2,6	1 347	2,3	-	-	1 538	10,9
Rhein-Hunsrück-Kreis	797	7,2	468	4,6	591	2,4	1 455	2,5	58	7,7	158	1,1
Rhein-Lahn-Kreis	1 091	9,9	196	1,9	853	3,5	1 467	2,6	-	-	258	1,8
Rhein-Pfalz-Kreis	144	1,3	163	1,6	959	4,0	4 004	7,0	-	-	205	1,5
Südliche Weinstraße	115	1,0	332	3,3	1 034	4,3	1 730	3,0	-	-	1 242	8,8
Südwestpfalz	40	0,4	128	1,3	189	0,8	1 129	2,0	-	-	20	0,1
Trier-Saarburg	121	1,1	148	1,5	726	3,0	3 255	5,7	-	-	76	0,5
Vulkaneifel	30	0,3	73	0,7	185	0,8	907	1,6	-	-	15	0,1
Westerwaldkreis	271	2,5	165	1,6	845	3,5	2 191	3,8	-	-	21	0,1
Rheinland-Pfalz	11 050	100	10 156	100	24 143	100	57 464	100	751	100	14 088	100
kreisfreie Städte	6 019	54,5	4 245	41,8	9 934	41,1	16 656	29,0	401	53,4	7 169	50,9
Landkreise	5 031	45,5	5 911	58,2	14 209	58,9	40 808	71,0	350	46,6	6 919	49,1

<sup>1</sup> Bei der Katholischen Landesarbeitsgemeinschaft für Erwachsenenbildung Rheinland-Pfalz sind in den Angaben zum Landkreis Alzey-Worms auch die Daten der Stadt Worms enthalten, da jeweils ein getrennter Nachweis nicht möglich war.



Bei der Katholischen Landesarbeitsgemeinschaft für Erwachsenenbildung Rheinland-Pfalz sind in den Angaben zum Landkreis Alzey-Worms auch die Daten der Stadt Worms enthalten, da jeweils ein getrennter Nachweis nicht möglich war.

Gesetzliche Grundlage Ausgabeart (Haushaltstitel)	Haushaltsansatz
	in 1 000 EUR
<b>Weiterbildungsgesetz</b>	
Sachkosten in der Weiterbildung (Titel 547 01)	25
Zuwendungen für den Erwerb eines Diploms einer Verwaltungs- und Wirtschaftsakademie (Titel 681 01)	0
Förderung der anerkannten Volkshochschulen und Landesorganisationen der Weiterbildung (Titel 684 01)	9 535
Zuschüsse an anerkannte Volkshochschulen und Landesorganisationen der Weiterbildung zu den Kosten für den Erwerb von Schulabschlüssen (Titel 684 03)	1 029
Zuschüsse zu Modellprojekten und Schwerpunktmaßnahmen anerkannter Einrichtungen der Weiterbildung (Titel 684 04)	110
Zuschüsse zu Modellversuchen und Schwerpunktmaßnahmen im Bereich der wissenschaftlichen Weiterbildung (Titel-Gr. 71)	0
davon	
nicht aufteilbare Personalausgaben (Titel 429 71)	0
nicht aufteilbare sächliche Verwaltungsausgaben (Titel 547 71)	0
Zuschüsse an regionale Weiterbildungsbeiräte und für sonstige Weiterbildungsaktivitäten (Titel 684 06)	8
Zuschüsse für Initiativen der Alphabetisierung und Grundbildung (Titel 684 07)	570
Zuschüsse an die Arbeitsstelle zur Koordinierung der Weiterbildung der Weiterbildenden (Titel 684 08)	0
Digitales lernen in der Weiterbildung (Titel 684 09)	500
Zuschüsse zur Sicherung der personellen Infrastruktur bei den VHS und den anerkannten Landesorganisationen der Weiterbildung angesichts stark steigender Kursangebote im Bereich Migration (Flüchtlinge)	0
Zuschüsse zur Förderung der Inklusion in der Weiterbildung (Titel 684 11)	80
Zuschüsse zu innovativen Weiterbildungsmaßnahmen für Demokratie, Weltoffenheit und Toleranz (Titel 684 12)	100
<b>zusammen</b>	<b>11 956</b>
<b>Bildungsfreistellungsgesetz</b>	
Ausgleichserstattungen nach dem Bildungsfreistellungsgesetz (Titel 683 01)	250
<b>zusammen</b>	<b>250</b>
<b>Insgesamt</b>	<b>12 206</b>

## Impressum

---

Herausgeber:  
Statistisches Landesamt Rheinland-Pfalz  
Mainzer Straße 14-16  
56130 Bad Ems

Telefon: 02603 71-0  
Telefax: 02603 71-3150

E-Mail: [poststelle@statistik.rlp.de](mailto:poststelle@statistik.rlp.de)  
Internet: [www.statistik.rlp.de](http://www.statistik.rlp.de)

Kostenfreier Download im Internet: <http://www.statistik.rlp.de/de/publikationen/statistische-berichte/>

---

© Statistisches Landesamt Rheinland-Pfalz · Bad Ems · 2022

Vervielfältigung und Verbreitung, auch auszugsweise, mit Quellenangabe gestattet.