

AUSSENHANDEL

FACHSERIE

7

Reihe 1

**Zusammenfassende Übersichten
für den Außenhandel**

Juni 1978



HERAUSGEBER: STATISTISCHES BUNDESAMT WIESBADEN
VERLAG: W. KOHLHAMMER GMBH STUTTGART UND MAINZ

Länderverzeichnis für die Außenhandelsstatistik der Bundesrepublik Deutschland

Europa

Gemeinschaft		
001	Frankreich (einschl. Monaco)	Frankr
002	Belgien und Luxemburg	Bellux
003	Niederlande	Niedl
005	Italien (einschl. San Marino)	Ital
006	Großbritannien und Nordirland (Vereinigtes Königreich einschl. Brit. Kanalinseln und Insel Man)	GBrit
007	Republik Irland	Irland
008	Dänemark	Daenm
Übrige Länder Europas		
024	Island	Island
025	Färöer	Faroer
028	Norwegen (einschl. Svalbard [Spitzbergen])	Norweg
030	Schweden	Schwed
032	Finnland	Finnl
036	Schweiz (einschl. Büsingen, Liechtenstein)	Schwz
038	Österreich (ohne Jungholz und Mittelberg)	Oester
040	Portugal (einschl. Azoren und Madeira)	Portug
042	Spanien	Span
043	Andorra	Andorr
044	Gibraltar	Gibralt
045	Vatikanstadt	Vatik
046	Malta	Malta
048	Jugoslawien	Jugosl
050	Griechenland	Griech
052	Türkei	Tuerk
056	Sowjetunion	UdSSR
060	Polen	Polen
062	Tschechoslowakei	CSSR
064	Ungarn	Ungarn
066	Rumänien	Rumaen
068	Bulgarien	Bulgar
070	Albanien	Alban

Afrika

Nordafrika		
202	Kanarische Inseln	Kanari
204	Marokko	Marokk
205	Ceuta und Melilla	Ceuta
208	Algerien	Alger
212	Tunesien	Tunes
216	Libyen	Libyen
220	Ägypten	Aegypt
224	Sudan	Sudan
Westafrika		
228	Mauretanien	Mauret
232	Mali	Mali
236	Obervolta	Ovolta
240	Niger	Niger
244	Tschad	Tschad
247	Republik Kap Verde	K Verd
248	Senegal	Seneg
252	Gambia	Gambia
257	Guinea-Bissau	Bissau
260	Republik Guinea	R Guin
264	Sierra Leone	Sier L
268	Liberia	Liberi
272	Elfenbeinküste	Elfbk
276	Ghana	Ghana
280	Togo	Togo
284	Benin	Benin
288	Nigeria	Nigeri
Zentral-, Ost- und Südafrika		
302	Kamerun	Kameru
306	Zentralafrikanisches Kaiserreich	Zentaf
310	Äquatorialguinea	Ae Gui
311	São Tomé und Príncipe	S Tomé
314	Gabun	Gabun
318	Volksrepublik Kongo	Kongo
322	Zaire	Zaire
324	Ruanda	Ruanda
328	Burundi	Burund

329	St. Helena und zugehörige Gebiete	St Hel
330	Angola	Angola
334	Äthiopien	Aethio
338	Dschibuti	Dsbuti
342	Somalia	Somali
346	Kenia	Kenia
350	Uganda	Uganda
352	Tansania	Tansan
355	Seychellen und zugehörige Gebiete	Seych
357	Brit. Gebiet im Indischen Ozean (Tschagosinseln)	Ind Oz
366	Mosambik	Mosamb
370	Madagaskar	Madag
372	Réunion	Reun
373	Mauritius	Maurit
375	Komoren	Komor
377	Mayotte	Mayott
378	Sambia	Sambia
382	Rhodesien	Rhodes
386	Malawi	Malawi
390	Republik Südafrika und Südwestafrika	S Afr
391	Botsuana	Botsu
393	Swasiland	Swasi
395	Lesotho	Lesoth

Amerika

Nordamerika		
400	Vereinigte Staaten von Amerika (einschl. Puerto Rico)	USA
404	Kanada	Kanada
406	Grönland	Groenl
408	St. Pierre und Miquelon	Pierre
Mittel- und Südamerika		
412	Mexiko	Mexiko
413	Bermuda	Bermud
416	Guatemala	Guatem
421	Belize (ehem. Brit.-Honduras)	Belize
424	Republik Honduras	R Hond
428	El Salvador	El Sal
432	Nicaragua	Nicara
436	Costa Rica	Costa
440	Panama (ohne Kanalzone)	Panama
444	Panamakanal-Zone	KanalZ
448	Kuba	Kuba
452	Republik Haiti	Haiti
453	Bahamas	Bahama
454	Turks- und Caicosinseln	Turk I
456	Dominikanische Republik	Dom Rp
457	Amerikan. Jungferninseln	Am Jgf
458	Guadeloupe	Guadel
462	Martinique	Martin
463	Kaimaninseln	Kaiman
464	Jamaika	Jamaik
469	Barbados	Barbad
471	Westindien	W Ind
472	Trinidad und Tobago	Trinid
473	Grenada	Grenad
476	Niederländische Antillen (Curaçao, Aruba usw.)	Ni Ant
480	Kolumbien	Kolumb
484	Venezuela	Venezu
488	Republik Guyana	Guyana
492	Surinam	Surin
496	Französisch-Guayana	F Guay
500	Ecuador	Ecuad
504	Peru	Peru
508	Brasilien	Brasil
512	Chile	Chile
516	Bolivien	Boliv
520	Paraguay	Paragu
524	Uruguay	Urugu
528	Argentinien	Argent
529	Falklandinseln und zugehörige Gebiete	Falkl

Asien

Naher und Mittlerer Osten		
600	Zypern	Zypern

604	Libanon	Liban
608	Syrien	Syrien
612	Irak	Irak
616	Iran	Iran
624	Israel	Israel
628	Jordanien	Jordan
632	Saudi-Arabien	Saudia
636	Kuwait	Kuwait
640	Bahrain	Bahrai
644	Katar	Katar
647	Vereinigte Arabische Emirate	A Emir
649	Oman	Oman
652	Nordjemen	Njemen
656	Südjemen	Sjemen

Übrige Länder Asiens

660	Afghanistan	Afghan
662	Pakistan	Pakist
664	Indien (einschl. Sikkim)	Indien
666	Bangladesh	Bangla
667	Malediven	Maldiv
669	Sri Lanka (Ceylon)	Sri Lan
672	Nepal	Nepal
675	Bhutan	Bhutan
676	Birma	Birma
680	Thailand	Thail
684	Laos	Laos
690	Vietnam	Vietn
696	Kambodscha	Kambod
700	Indonesien	Indone
701	Malaysia (Malaisischer Bund, Sabah, Sarawak)	Malays
703	Brunei	Brunei
706	Singapur	Singap
708	Philippinen	Philip
716	Mongolische Volksrepublik	Mongol
720	Volksrepublik China	China
724	Nordkorea	Nkorea
728	Südkorea	Skorea
732	Japan	Japan
736	Taiwan	Taiwan
740	Hongkong	Hongk
743	Macau	Macau

Australien, Ozeanien und übrige Gebiete

800	Australien	Austral
801	Papua-Neuguinea	Papua
802	Australisch-Ozeanien (Heard- und McDonaldinseln, Kokos- inseln, Weihnachts- und Norfolkinseln)	Aus Oz
803	Nauru	Nauru
804	Neuseeland	Neusee
808	Amerikanisch-Ozeanien	Am Oz
809	Neukaledonien und zugehörige Gebiete	Neukal
811	Wallis und Futuna	Wallis
812	Britisch-Ozeanien	Br Oz
814	Neuseeländisch-Ozeanien (Niue-, Tokelau- und Cookinseln)	Neu Oz
815	Fidschi	Fidsch
816	Neue Hebriden	Hebrid
817	Tonga	Tonga
819	Westsamoa	Wsamoa
822	Französisch-Polynesien	F Poly
890	Polargebiete	Polar

Verschiedenes:

950	Schiffs- und Luftfahrzeugbedarf (Einfuhr auf deutsche und Ausfuhr bzw. Durchfuhr auf fremde Seeschiffe und Luft- fahrzeuge)	Schiff
958	Nicht ermittelte Länder	N erm

AUSSENHANDEL

FACHSERIE

7

Reihe 1

**Zusammenfassende Übersichten
für den Außenhandel**

Juni 1978

Statistisches Bundesamt
Bibliothek - Dokumentation - Archiv



HERAUSGEBER: STATISTISCHES BUNDESAMT WIESBADEN

VERLAG: W. KOHLHAMMER GMBH STUTTGART UND MAINZ

Bestellnummer: 2070100 – 78106

Statist. Bundesamt - Bibliothek



19-13385

Erschienen im August 1978

Nachdruck – auch auszugsweise – nur mit Quellenangabe gestattet

Preis: DM 6,70

Inhalt

	Seite		Seite	
Specialhandel				
Vorbemerkung	4	7	Index des Volumens nach Warengruppen und -zweigen des Warenverzeichnisses für die Industriestatistik	28
Gesamtergebnisse 1964 bis 1978	6	8	Werte nach Teilen und Abschnitten des Internationalen Warenverzeichnisses für den Außenhandel (SITC-Rev. II)	29
Schaubilder	7	9	Tatsächliche Werte, Volumen; Index des Volumens und der Durchschnittswerte für Investitionsgüter und Verbrauchsgüter	30
1 Gesamtentwicklung	8	10	Werte nach Ländergruppen und ausgewählten Ländern	31
2 Tatsächliche Werte und Volumen nach Warengruppen der Ernährungswirtschaft und der Gewerblichen Wirtschaft	9	11	Werte nach Erdteilen und Ländern	
3 Monatliche Entwicklung der tatsächlichen Werte und des Volumens nach Warengruppen der Ernährungswirtschaft und der Gewerblichen Wirtschaft		11.1	Herstellungs- und Verbrauchsländer	32
3.1 Einfuhr nach Ländergruppen (Herstellungsländer)	10	11.2	Einkaufs- und Käuferländer	34
3.2 Ausfuhr nach Ländergruppen (Verbrauchsländer)	12	12	Monatliche Entwicklung der Werte nach Ländergruppen	
4 Mengen und Werte nach Warengruppen und -untergruppen der Ernährungswirtschaft und der Gewerblichen Wirtschaft	14	12.1	Herstellungs- und Verbrauchsländer	36
5 Index der tatsächlichen Werte, des Volumens und der Durchschnittswerte (Austauschverhältnis) nach Warengruppen der Ernährungswirtschaft und der Gewerblichen Wirtschaft		12.2	Einkaufs- und Käuferländer	38
5.1 Insgesamt	20	13	Monatliche Entwicklung der Werte der Ausfuhr nach Herstellungsländern und Warengruppen der Ernährungswirtschaft und der Gewerblichen Wirtschaft	40
5.2 EG-Länder	22	Generalhandel		
5.3 Übrige Länder	24	14	Monatliche Entwicklung der Werte nach Warengruppen der Ernährungswirtschaft und der Gewerblichen Wirtschaft	41
6 Werte nach Warengruppen und -zweigen des Warenverzeichnisses für die Industriestatistik		15	Monatliche Entwicklung der Werte der Einfuhr nach Zielländern und Warengruppen der Ernährungswirtschaft und der Gewerblichen Wirtschaft	42
6.1 Einfuhr	26	Anhang		
6.2 Ausfuhr	27		Außenhandel der Mitgliedsländer der OECD	43

Die Angaben beziehen sich auf das Bundesgebiet; sie schließen Berlin (West) ein.

Zeichenerklärung und Abkürzungen

- = es hat keine Einfuhr bzw. Ausfuhr stattgefunden
- 0 = es wurde weniger als die Hälfte der an der betreffenden Stelle nachgewiesenen Einheit eingeführt bzw. ausgeführt
- . = kein Nachweis vorhanden
- MD = Monatsdurchschnitt
- a.n.g. = anderweitig nicht genannt

Vorbemerkung

1 Allgemeine Erläuterungen

1.1 Rechtsgrundlagen

Die Rechtsgrundlagen der Außenhandelsstatistik sind:

- Das Gesetz über die Statistik für Bundeszwecke (StatGes) vom 3. 9. 1953 (Bundesgesetzblatt I S. 1314),
- das Gesetz über die Statistik des grenzüberschreitenden Warenverkehrs (Außenhandelsstatistik - AHStatGes) vom 1. 5. 1957 (Bundesgesetzblatt I S. 413),
- die Verordnung zur Durchführung des Gesetzes über die Statistik des grenzüberschreitenden Warenverkehrs (Außenhandelsstatistik - AH-StatDV) in der Fassung vom 14. 7. 1977 (Bundesgesetzblatt I S. 1281).

1.2 Gegenstand

Gegenstand der Außenhandelsstatistik der Bundesrepublik Deutschland ist der grenzüberschreitende Warenverkehr des Erhebungsgebietes mit dem Ausland.

Ausland im Sinne der Außenhandelsstatistik ist das Gebiet außerhalb des Erhebungsgebietes und außerhalb der Deutschen Demokratischen Republik und Berlin (Ost).

Der Warenverkehr zwischen dem Erhebungsgebiet und der Deutschen Demokratischen Republik und Berlin (Ost) wird in einer gesonderten Statistik nachgewiesen und ist in der Außenhandelsstatistik nicht enthalten.

1.3 Erhebungsgebiet

Das Erhebungsgebiet der Außenhandelsstatistik umfaßt die Bundesrepublik Deutschland (ohne den Zollausschluß Büsingen) einschl. Berlin (West) und die österreichischen Gemeinden Jungholz und Mittelberg (als Zollanschlüsse).

1.4 Anmeldung

Den Ergebnissen der Außenhandelsstatistik liegen im allgemeinen die Angaben der Einführer und Ausführer zugrunde. Die Anmeldung zur Außenhandelsstatistik erfolgt in der Regel mit den Vordrucken „Einfuhranmeldung“ und „Ausfuhrklärung zugleich Ausfuhranmeldung“.

1.5 Darstellungsformen

Der grenzüberschreitende Warenverkehr wird in der Außenhandelsstatistik als Generalhandel (siehe Abschnitt 3), als Spezialhandel und als Durchfuhr (nur Seemeerschlag und Durchfuhr im Eingang und Ausgang über See; siehe Reihe 6) nachgewiesen. Der Spezialhandel enthält im wesentlichen die Waren, die zum Gebrauch, zum Verbrauch, zur Bearbeitung oder Verarbeitung in das Erhebungsgebiet eingegangen sind bzw. aus der Erzeugung, der Bearbeitung oder Verarbeitung des Erhebungsgebietes stammen und ausgeführt worden sind.

2 Spezialhandel

2.1 Der Spezialhandel umfaßt

2.1.1 in der Einfuhr

- die unmittelbare Einfuhr von Waren in den freien Verkehr, zur zollamtlich bewilligten aktiven Veredelung (Eigen- und Lohnveredelung), nach zollamtlich bewilligter passiver Veredelung, auch Ausbesserungsverkehr,
- die Einfuhr von ausländischen Waren aus Lager in die vorstehend genannten Einfuhrarten; als Lager im Sinne der Außenhandelsstatistik gelten Freihafen- und Zollager (ab 1974 einschl. offene Zollager) sowie einige Sonderfälle,

2.1.2 in der Ausfuhr

die Ausfuhr von Waren aus dem freien Verkehr, nach zollamtlich bewilligter aktiver Veredelung (Eigen- und Lohnveredelung), zur zollamtlich bewilligten passiven Veredelung, auch Ausbesserungsverkehr.

2.2 Schiffs- und Luftfahrzeugbedarf

Als Schiffs- und Luftfahrzeugbedarf wird im Spezialhandel die Lieferung ausländischer Waren aus Lager für den Bedarf ausgehender deutscher Seeschiffe und Luftfahrzeuge (in der Einfuhr) sowie die Lieferung von Waren aus dem freien Verkehr und aus dem aktiven Veredelungsverkehr für den Bedarf ausgehender fremder Seeschiffe und Luftfahrzeuge (in der Ausfuhr)

nachgewiesen. Unter Schiffs- und Luftfahrzeugbedarf ist ferner in der Einfuhr die Lieferung ausländischer Waren aus Lager für den Bedarf von in ausländischen Häfen liegenden deutschen Seeschiffen und Luftfahrzeugen zu verstehen. Die betreffenden Angaben sind in den unter Abschnitt 2.1.1 bzw. 2.1.2 genannten Einfuhr- bzw. Ausfuhrarten enthalten. Siehe auch Vorbemerkung zur Reihe 2.

2.3 Befreiungen und Vereinfachungen

In den Ergebnissen der Außenhandelsstatistik sind nicht enthalten Waren und Verkehrsvorgänge, die gemäß § 31 AHStatDV von der Anmeldung befreit sind, wie z. B. Sendungen mit Waren der gewerblichen Wirtschaft bis zu einem Wert von einschließlich 300 DM und mit Waren der Ernährung und Landwirtschaft bis zu einem Wert von einschließlich 50 DM, wenn das Gewicht der Sendung nicht mehr als 1000 kg beträgt; Geschenke im Wert von einschließlich 500 DM je Sendung; Silber und Gold für internationale Zahlungen; Diplomaten- und Konsulargut; bis 1975 elektrischer Strom.

Nicht einbezogen sind ferner Waren, die von ausländischen Streitkräften, die in der Bundesrepublik stationiert sind, selbst eingeführt und ausgeführt werden.

Wegen der Änderungen bei der Anmeldung und der Aufbereitung ab Januar 1974 wird auf den Aufsatz „Methodische Änderungen in der Außenhandelsstatistik ab 1974“ in „Wirtschaft und Statistik“, Heft 2/1974, Seite 76f., hingewiesen.

2.4 Berichtsmonat

In der Darstellung des Außenhandels als Spezialhandel werden die unmittelbaren Einfuhren und die Ausfuhren im allgemeinen im Monat des Grenzüberganges, die auf Lager eingeführten Waren dagegen erst im Zeitpunkt ihrer Einfuhr aus Lager nachgewiesen. Durch unvermeidbare Aufenthalte bei der Anmeldung, aber auch durch Rückfragen, können in geringem Umfang Einfuhren und Ausfuhren in einer späteren Berichtszeit nachgewiesen sein. Andererseits können in den Ergebnissen der Ausfuhr auch Sendungen enthalten sein, die im Rahmen des gemeinschaftlichen Versandverfahrens (insbesondere bei der Beförderung mit der Eisenbahn) das Erhebungsgebiet noch nicht verlassen haben.

2.5 Warensystematiken

Die Gruppierung der Waren erfolgt nach Warengruppen und -untergruppen der Ernährungswirtschaft und der Gewerblichen Wirtschaft, Warengruppen und -zweigen des Warenverzeichnisses für die Industriestatistik, Investitionsgütern und Verbrauchsgütern sowie nach Teilen und Abschnitten des Internationalen Warenverzeichnisses für den Außenhandel (SITC II).

Ein Vergleich der zu Produktionsbereichen zusammengefaßten Erzeugnisse der Investitions- und Verbrauchsgüterindustrien in den Tabellen 6 und 7 mit den in der Tabelle 9 dargestellten Angaben für ausgewählte Investitionsgüter bzw. Verbrauchsgüter ist nicht möglich, da wichtige Verbrauchsgüter (wie Fernsehapparate und Kühlschränke) z. B. als elektrotechnische Erzeugnisse im Bereich der Investitionsgüterindustrien nachgewiesen werden.

Rückwaren und Ersatzlieferungen werden nicht nach ihrer warenmäßigen Beschaffenheit, sondern jeweils unter einer Sammelposition erfaßt und nachgewiesen.

2.6 Bezugs- und Absatzgebiete

Das „Länderverzeichnis für die Außenhandelsstatistik“ unterscheidet von Januar 1978 an 189 Länder bzw. Gebiete (siehe Innenseiten des Umschlages).

In der Einfuhr wird als **Herstellungsland** (Ursprungsland) das Land nachgewiesen, in dem die Waren vollständig gewonnen oder hergestellt worden sind oder ihre letzte wesentliche und wirtschaftlich gerechtfertigte Be- oder Verarbeitung erfahren haben. Maßgebend sind die Begriffsbestimmungen der Artikel 4 bis 7 Abs. 1 der Verordnung (EWG) Nr. 802/68 des Rates vom 27. Juni 1968 (ABIEurGem. Nr. L 148 S. 1). **Einkaufsländ** ist das Land, in dem die außerhalb des Erhebungsgebietes ansässige Person, von welcher die im Erhebungsgebiet ansässige Person die eingeführten Waren erworben hat, ihren Sitz oder ihren gewöhnlichen Aufenthalt hat. In der Ausfuhr wird als **Verbrauchsland** (Bestimmungsland) das Land nachgewiesen, in dem die Waren gebraucht oder verbraucht, bearbeitet oder verarbeitet werden sollen. **Käuferland** ist das Land, in dem die außerhalb des Erhebungsgebietes ansässige Person, die von der im Erhebungsgebiet ansässigen Person die zur Ausfuhr bestimmten Waren erwirbt, ansässig ist.

Sind das Herstellungsland (Ursprungsland) oder das Einkaufsländ nicht bekannt, so tritt an ihre Stelle das Versandungsland. Ist das Verbrauchsland (Bestimmungsland) nicht bekannt, so gilt das letzte bekannte Land, in das die Waren verbracht werden sollen, als Verbrauchsland (Bestimmungsland). Ist das Käuferland nicht bekannt, so wird es durch das Verbrauchsland (Bestimmungsland) ersetzt.

2.7 Mengen

Die Mengenangaben (Dezitonne = dt = 100 kg) beziehen sich auf das Eigen- bzw. Reingewicht der Waren.

2.8 Werte

Die Werte sind in 1000 DM und in 1000 \$ nachgewiesen. Sie beziehen sich grundsätzlich auf den Grenzübergangswert, der unabhängig von der fakturierten Währung stets in DM angemeldet und erfaßt wird. Der Grenzübergangswert stellt den Wert frei Grenze des Erhebungsgebietes dar, in der Einfuhr ohne die deutschen Eingangsabgaben. Bei der Ausfuhr oder Einfuhr nach Veredelung ist stets der volle Warenwert einschließlich der Veredelungskosten und der Vertriebskosten eingesetzt.

Die veröffentlichten Werte in 1000 \$ sind für die Ein- und Ausfuhr aus den DM-Werten nachträglich errechnet worden. Hierbei wurden die nachstehenden Umrechnungskurse zugrunde gelegt:

ab Jahr, Monat	DM für 1 US-\$	ab Jahr, Monat	DM für 1 US-\$	ab Jahr, Monat	DM für 1 US-\$
1961		1974		April	2,54
März	4,—	Januar	2,81	Mai	2,56
		Februar	2,71	Juni	2,58
1969		März	2,62	Juli	2,57
Oktober	3,66	April	2,52	August	2,53
		Mai	2,46	September	2,49
1971		Juni	2,53	Oktober	2,43
Mai	3,57	Juli	2,55	November	2,41
Juni	3,51	August	2,62	Dezember	2,39
Juli	3,48	September	2,66	1977	
August	3,42	Oktober	2,59	Februar	2,40
September	3,36	November	2,52	März	2,39
Oktober	3,33	Dezember	2,46	April	2,37
Dezember	3,25	1975		Mai	2,36
		Januar	2,36	Juni	2,35
1972		Februar	2,33	Juli	2,28
Januar	3,22	März	2,32	August	2,32
		April	2,37	Oktober	2,28
1973		Mai	2,35	November	2,24
Februar	3,03	Juni	2,34	Dezember	2,15
März	2,83	Juli	2,47	1978	
April	2,84	August	2,58	Januar	2,12
Mai	2,79	September	2,62	Februar	2,08
Juni	2,58	Oktober	2,58	März	2,03
Juli	2,33	November	2,59	April	2,04
August	2,42	Dezember	2,62	Mai	2,11
Oktober	2,41	1976		Juni	2,08
November	2,58	Januar	2,60		
Dezember	2,65	Februar	2,56		

Abweichungen von dem jeweiligen Umrechnungsverhältnis können sich durch Rundungen der Teilzahlen, aus denen die hier nachgewiesenen Zahlen zusammengesetzt sind, ergeben.

2.9 Volumen

Das Volumen stellt im Gegensatz zu den tatsächlichen Werten einen nachträglich berechneten Wert dar. Es wird durch Bewertung der für den Berichtsmonat angemeldeten Menge je Warennummer und Ländergruppe mit dem Durchschnittswert je Warennummer und Ländergruppe (Wert je Mengeneinheit) von 1970 ermittelt. Das Volumen ist mithin der Wert, der sich ergeben hätte, wenn die Durchschnittswerte (Preise) des Jahres 1970 in den nachgewiesenen Berichtszeiten unverändert geblieben wären. Siehe hierzu den Aufsatz: „Außenhandelsvolumen und Außenhandelsindizes auf Basis 1970“ in „Wirtschaft und Statistik“, Heft 12/1974, S. 823ff.

2.10 Veröffentlichungen und Auskunftserteilung

Tiefer gegliederte Ergebnisse der Außenhandelsstatistik sind in den Reihen 2 bis 7 und S der Fachserie 7 Außenhandel veröffentlicht. Im Rahmen der „Fremdsprachigen Veröffentlichungen“ erscheint vierteljährlich in englischer Sprache „Foreign Trade according to the Standard International Trade Classification (SITC-Rev. II) – Special Trade –“.

Darüber hinaus können im Wege des Auskunftsdienstes noch stärker aufgegliederte Ergebnisse in Form von Tabellenausschnitten gegen Kostenerstattung beim Statistischen Bundesamt, Postfach 5528, 6200 Wiesbaden, bezogen werden. Aus der Vielzahl der möglichen Tabellengliederungen seien folgende genannt:

Einfuhr und Ausfuhr nach Warennummern, Herstellungs- und Verbrauchsländern, Einfuhr- und Ausfuhrarten,

Einfuhr nach Zolltarifstellen, Herstellungsländern und Einfuhrarten,

Einfuhr bzw. Ausfuhr nach Teilen, Gruppen, Untergruppen oder Nummern der SITC und Herstellungs- bzw. Verbrauchsländern,

Einfuhr bzw. Ausfuhr nach Einkaufs- bzw. Käuferländern und Herstellungs- bzw. Verbrauchsländern und Warenuntergruppen der Ernährungswirtschaft und der Gewerblichen Wirtschaft,

Einfuhr auf Lager, Einfuhr aus Lager und Ausfuhr aus Lager nach Warennummern und Ländern,

Einfuhr nach Verkehrszeilen, Grenzabschnitten, Herstellungsländern und Warenuntergruppen der Ernährungswirtschaft und der Gewerblichen Wirtschaft.

Eine ausführliche Beschreibung der Methode der Außenhandelsstatistik enthält die ebenfalls im Kohlhammer-Verlag erschienene Veröffentlichung „Außenhandel und Statistik“ der Reihe „Zahl und Leben“, Heft 7.

2.11 Hinweise

Die Angaben für 1978 stellen vorläufige Ergebnisse dar.

Änderungen bekanntgegebener Zahlen, insbesondere Abweichungen der Jahrestellergenerale von den Summen der Zahlen der einzelnen Monate, beruhen auf nachträglichen Berichtigungen.

Für die Ergebnisse früherer Berichtszeiten gilt jeweils die „Vorbemerkung“ des entsprechenden Berichtes.

3 Generalhandel

Der Generalhandel enthält alle in das Erhebungsgebiet eingehenden und alle aus ihm ausgehenden Waren mit Ausnahme der Waren der Durchfuhr (siehe Vorbemerkung zu Reihe 6) und des Zwischenauslandsverkehrs.

Generalhandel und Spezialhandel enthalten übereinstimmend die unmittelbare Einfuhr und die Ausfuhr gemäß Abschnitt 2.1.1 und 2.1.2. Der Unterschied zwischen beiden Darstellungsformen beruht demnach nur auf der verschiedenen Nachweisung der auf Lager (Freihafenlager und Zollager – ab 1974 einschl. offene Zollager –) eingeführten ausländischen Waren sowie einiger Sonderfälle.

Es werden nachgewiesen:

im Generalhandel

alle Einfuhren auf Lager, und zwar im Zeitpunkt ihrer Einlagerung, alle Wiederausfuhren ausländischer Waren aus Lager (auch Schiffs- und Luftfahrzeugbedarf für fremde Seeschiffe und Luftfahrzeuge) im Zeitpunkt ihrer Ausfuhr,

im Spezialhandel

nur diejenigen Einfuhren auf Lager, die nicht zur Wiederausfuhr gelangen, im Zeitpunkt ihrer Einfuhr aus Lager (siehe hierzu Abschnitt 2.1.1).

Auf folgende methodische Darstellungen wird in diesem Zusammenhang hingewiesen:

„Lagerverkehr und Generalhandel im Außenhandel der Bundesrepublik Deutschland“ („Wirtschaft und Statistik“ Heft 9/1952)

„Abgrenzung des Lagerverkehrs in der Außenhandelsstatistik“ (Fachserie G, Reihe 7/25)

„Methodische Änderungen der Außenhandelsstatistik ab 1962“ („Wirtschaft und Statistik“ Heft 12/1961)

„Lagerverkehr in der Außenhandelsstatistik 1962“ („Wirtschaft und Statistik“ Heft 4/1963)

„Methodische Änderungen der Außenhandelsstatistik ab 1974“ („Wirtschaft und Statistik“ Heft 2/1974).

Die Abschnitte 1.1 – 1.5, 2.3 – 2.8 sowie 2.10 und 2.11 gelten sinngemäß auch für die Darstellung des Generalhandels.

Spezialhandel

Gesamtergebnisse 1964 bis 1978*)

Gegenstand	Maß- einheit	1964	1965	1966	1967	1968	1969	1970	1971	1972	1973	1974	1975	1976	1977	1977 Jan./Juni	1978 Juni
Tatsächliche Werte																	
Einfuhr	Mill. DM Mill. \$	58839 14709	70448 17611	72670 18167	70183 17545	81179 20294	97972 25095	109606 29944	120119 34483	128744 39949	145417 54837	179733 69659	184313 74931	222173 88424	235178 101457	116269 48890	120373 58000
Ausfuhr	Mill. DM Mill. \$	64920 16229	71651 17912	80628 20156	87045 21760	99551 24887	113557 29105	125276 34225	136011 39068	149023 46241	178396 67501	230578 89365	221589 90176	256642 102166	273614 118070	134635 56614	139316 67147
Einfuhr + Ausfuhr	Mill. DM Mill. \$	123760 30939	142099 35523	153298 38323	157228 39305	180731 45181	211529 54201	234882 64169	256129 73550	277767 86190	323814 122338	410311 159024	405901 165108	478815 190590	508792 219527	250904 105504	259690 125147
Einfuhrüberschuß (-) Ausfuhrüberschuß (+)	Mill. DM Mill. \$	+6081 +1520	+1203 +301	+7958 +1990	+16862 +4215	+18372 +4593	+15584 +4010	+15670 +4281	+15892 +4585	+20278 +6293	+32979 +12664	+50846 +19706	+37276 +15245	+34469 +13742	+38436 +16613	+18367 +7724	+18943 +9147
Ausfuhr in % der Einfuhr	%	110	102	111	124	123	116	114	113	116	123	128	120	116	116	116	116
Wachstumsrate Zu- (+) bzw. Abnahme (-) gegenüber dem Vorjahr																	
Einfuhr	%	+12,6	+19,7	+3,2	-3,4	+15,7	+20,7	+11,9	+9,6	+7,2	+13,0	+23,6	+2,5	+20,5	+5,9	+8,4	+3,5
Ausfuhr	%	+11,3	+10,4	+12,5	+8,0	+14,4	+14,1	+10,3	+8,6	+9,6	+19,7	+29,3	-3,9	+15,8	+6,6	+9,0	+3,5
Je Einwohner 1)																	
Einfuhr	DM 1970=100	1010 56	1194 66	1219 67	1172 65	1349 75	1610 89	1807 100	1959 108	2088 116	2346 130	2896 160	2981 165	3611 200	3830 212	1895 210	1962 217
Ausfuhr	DM 1970=100	1114 54	1214 59	1352 65	1454 70	1654 80	1866 90	2066 100	2219 107	2416 117	2878 139	3716 180	3584 173	4171 202	4455 216	2194 212	2271 220
Volumen (Mengen be- wertet mit Durch- schnittswerten von 1970)																	
Einfuhr	Mill. DM	62060	71936	72304	70289	82749	97971	109606	121278	133471	141646	139636	143283	166959	174378	85386	93305
Ausfuhr	Mill. DM	70659	76301	84308	91465	104873	116634	125276	132642	144343	166995	187789	168273	191156	200555	98702	103667
Wachstumsrate Zu- (+) bzw. Abnahme (-) gegenüber dem Vorjahr																	
Einfuhr	%	+12,1	+15,9	+0,5	-2,8	+17,7	+18,4	+11,9	+10,6	+10,1	+6,1	-1,4	+2,6	+16,5	+4,4	+5,1	+9,3
Ausfuhr	%	+10,5	+8,0	+10,5	+8,5	+14,7	+11,2	+7,4	+5,9	+8,8	+15,7	+12,5	-10,4	+13,6	+4,9	+6,0	+5,0
Je Einwohner 1)																	
Einfuhr	DM 1970=100	1065 59	1219 67	1212 67	1174 65	1375 76	1610 89	1807 100	1978 109	2164 120	2285 126	2250 125	2317 128	2713 150	2840 157	1392 154	1521 168
Ausfuhr	DM 1970=100	1213 59	1293 63	1414 68	1528 74	1743 84	1917 93	2066 100	2164 105	2341 113	2695 130	3026 146	2722 132	3107 150	3266 158	1609 156	1690 164
Index																	
der tatsächlichen Werte																	
Einfuhr	1970=100	53,7	64,3	66,3	64,0	74,1	89,4	100,0	109,6	117,5	132,7	164,0	168,2	202,7	214,6	212,2	219,6
Ausfuhr	1970=100	51,8	57,2	64,4	69,5	79,5	90,6	100,0	108,6	119,0	142,4	184,1	176,9	204,9	218,4	214,9	222,4
Einfuhr + Ausfuhr	1970=100	52,7	60,5	65,3	66,9	76,9	90,1	100,0	109,0	118,3	137,9	174,7	172,8	203,9	216,6	213,6	221,1
des Volumens																	
Einfuhr	1970=100	56,6	65,6	66,0	64,1	75,5	89,4	100,0	110,6	121,8	129,2	127,4	130,7	152,3	159,1	155,8	170,3
Ausfuhr	1970=100	56,4	60,9	67,3	73,0	83,7	93,1	100,0	105,9	115,2	133,3	149,9	134,3	152,6	160,1	157,6	165,5
der Durchschnittswerte																	
Einfuhr	1970=100	94,8	97,9	100,5	99,8	98,1	100,0	100,0	99,0	96,5	102,7	128,7	128,6	133,1	134,9	136,2	129,0
Ausfuhr	1970=100	91,9	93,9	95,6	95,2	94,9	97,4	100,0	102,5	103,2	106,8	122,8	131,7	134,3	136,4	136,4	134,4
Austauschverhältnis der Durchschnitts- werte (Terms of Trade) 2)																	
	1970=100	96,9	95,9	95,1	95,4	96,7	97,4	100,0	103,5	106,9	104,0	95,4	102,4	100,9	101,1	100,1	104,2

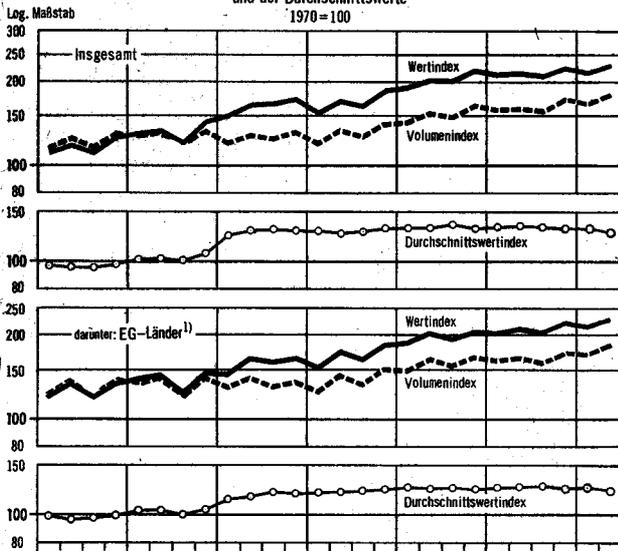
*) Siehe S. 4, Abschnitt 1.3 und S. 5, Abschnitt 2.11.

1) Berechnet auf Grund der Bevölkerungszahlen für die Bundesrepublik Deutschland (für 1964 bis 1977 Jahresdurchschnitt; Bevölkerungszahl für 1978 nach dem Stand vom 31. 12. 1977).

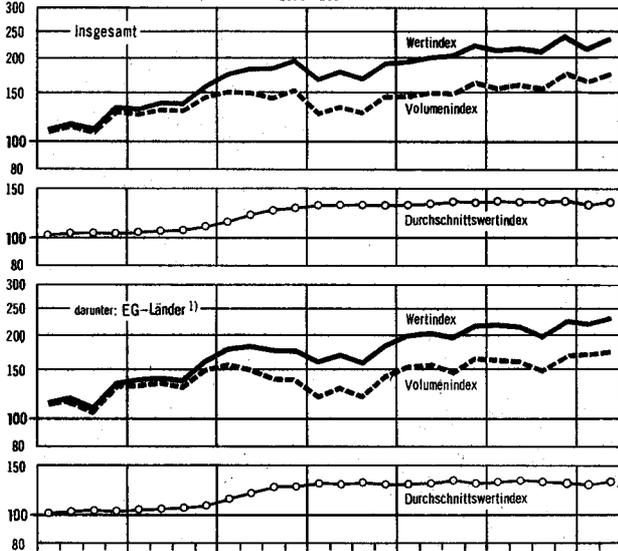
2) Index der Durchschnittswerte der Ausfuhr in % des Index der Durchschnittswerte der Einfuhr.

Außenhandel (Spezialhandel) der Bundesrepublik Deutschland


Einfuhr: Index der tatsächlichen Werte, des Volumens und der Durchschnittswerte
1970=100



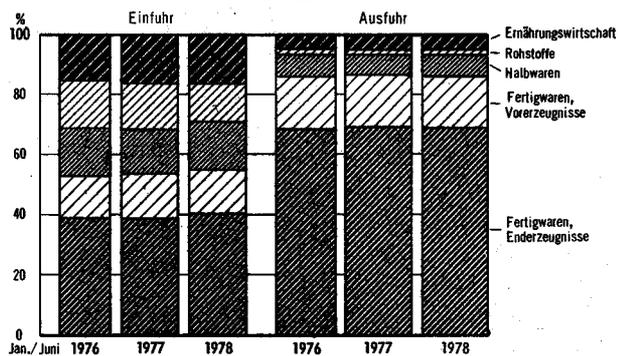
Ausfuhr: Index der tatsächlichen Werte, des Volumens und der Durchschnittswerte
1970=100



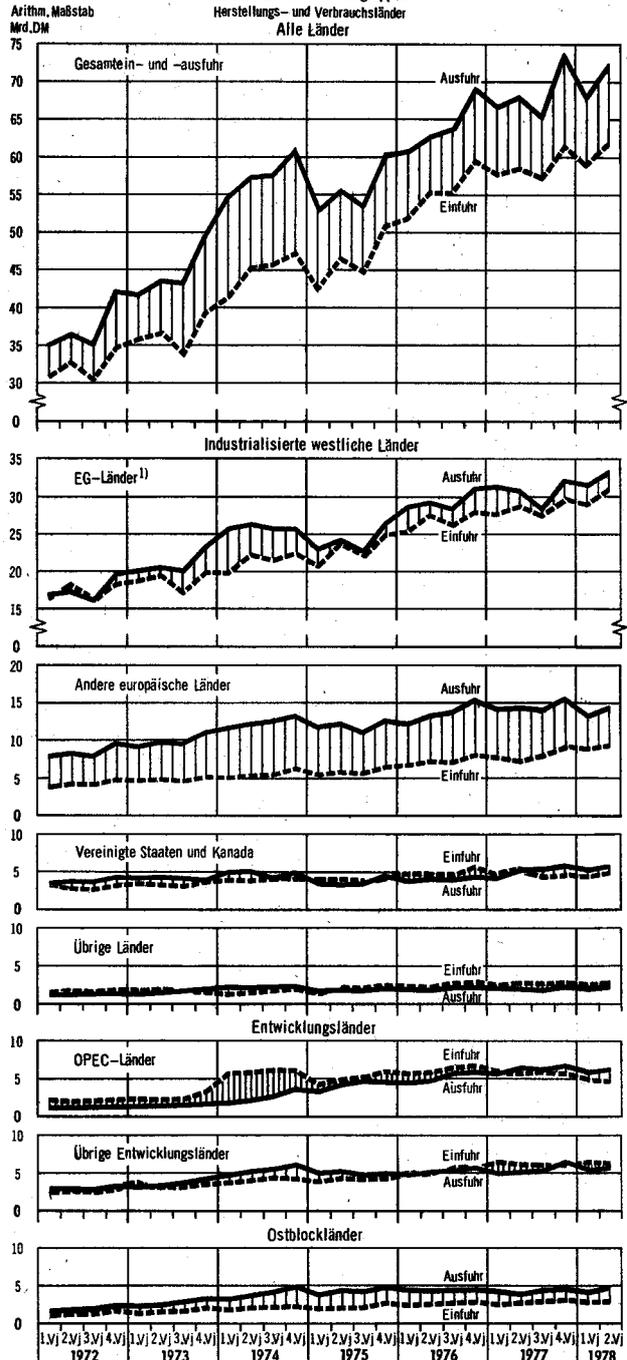
Austauschverhältnis (Terms of Trade)
Index der Durchschnittswerte der Ausfuhr in % des Index der Durchschnittswerte der Einfuhr



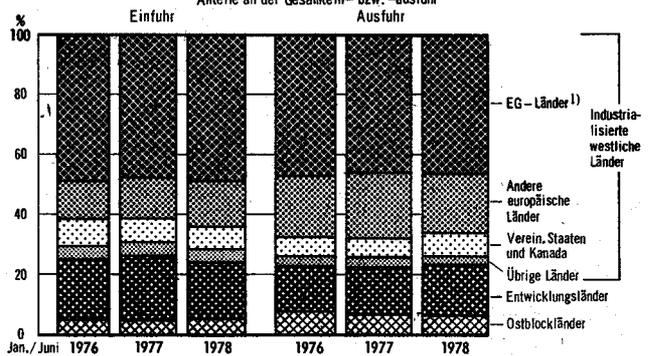
Außenhandel nach Warengruppen
Anteile an der Gesamtein- bzw. -ausfuhr



Außenhandel nach Ländergruppen²⁾
Herstellungs- und Verbrauchsländer
Alle Länder



Außenhandel nach Ländergruppen²⁾
Herstellungs- und Verbrauchsländer
Anteile an der Gesamtein- bzw. -ausfuhr



1) Frankreich, Belgien u. Luxemburg, Niederlande, Italien, Großbritannien, Rep. Irland und Dänemark. - 2) Die Zuordnung der Länder zu den einzelnen Ländergruppen erfolgte nach dem Stand vom Januar 1978 für alle nachgewiesenen Berichtszeiten (vgl. Übersichten 10 u. 12).

Spezialhandel

1 Gesamtentwicklung

Jahr Vierteljahr Monat	Tatsächliche Werte							Index des Volumens 1)				Index der Durchschnittswerte 1)					
	Einfuhr	Ausfuhr	Ausfuhr- über- schuß	Zu- (+) bzw. Abnahme (-) gegenüber				Einfuhr	Ausfuhr	Zu- (+) bzw. Abnahme (-) gegenüber		Einfuhr	Ausfuhr	Aus- tausch- verh.2)	Zu- (+) bzw. Abnahme (-) gegenüber		
				Vormonat	Vorvierteljahr	Vorjahr				Vorjahr	Vorjahr				Einfuhr	Ausfuhr	Vorjahr
Mill. DM			%				1970 = 100		%		1970 = 100			%			
1965	70448	71651	+ 1203		+ 19,7	+ 10,4	65,6	60,9	+ 15,9	+ 8,0	97,9	93,9	95,9	+ 3,3	+ 2,2	- 1,0	
1966	72670	80628	+ 7958		+ 3,2	+ 12,5	66,0	67,3	+ 0,6	+ 10,5	100,5	95,6	95,1	+ 2,7	+ 1,8	- 0,8	
1967	70183	87045	+ 16862		- 3,4	+ 8,0	64,1	73,0	- 2,9	+ 8,5	99,8	95,2	95,4	- 0,7	- 0,4	+ 0,3	
1968	81179	99551	+ 18372		+ 15,7	+ 14,4	75,5	83,7	+ 17,8	+ 14,7	98,1	94,9	96,7	- 1,7	- 0,3	+ 1,4	
1969	97972	113557	+ 15584		+ 20,7	+ 14,1	89,4	93,1	+ 18,4	+ 11,2	100,0	97,4	97,4	+ 1,9	+ 2,6	+ 0,7	
1970	109606	125276	+ 15670		+ 11,9	+ 10,3	100,0	100,0	+ 11,9	+ 7,4	100,0	100,0	100,0	- 0,0	+ 2,7	+ 2,7	
1971	120119	136011	+ 15892		+ 9,6	+ 8,6	110,6	105,9	+ 10,6	+ 5,9	99,0	102,5	103,5	- 1,0	+ 2,5	+ 3,5	
1972	128744	149023	+ 20278		+ 7,2	+ 9,6	121,8	115,2	+ 10,1	+ 8,8	96,5	103,2	106,9	- 2,5	+ 0,7	+ 3,3	
1973	145417	178396	+ 32979		+ 13,0	+ 19,7	129,2	133,3	+ 6,1	+ 15,7	102,7	106,8	104,0	+ 6,4	+ 3,5	- 2,7	
1974	179733	230578	+ 50846		+ 23,6	+ 29,3	127,4	149,9	- 1,4	+ 12,5	128,7	122,8	95,4	+ 25,3	+ 15,0	- 8,3	
1975	184313	221589	+ 37276		+ 2,5	- 3,9	130,7	134,3	+ 2,6	- 10,4	128,6	131,7	102,4	- 0,1	+ 7,2	+ 7,3	
1976	222173	256642	+ 34469		+ 20,5	+ 15,8	152,3	152,6	+ 16,5	+ 13,6	133,1	134,3	100,9	+ 3,5	+ 2,0	- 1,5	
1977	235178	273614	+ 38436		+ 5,9	+ 6,6	159,1	160,1	+ 4,5	+ 4,9	134,9	136,4	101,1	+ 1,4	+ 1,6	+ 0,2	
Jan./Juni 1975	88651	108415	+ 19763		+ 2,4	- 3,1	127,1	131,5	+ 1,4	- 12,9	127,3	131,6	103,4	+ 1,0	+ 11,2	+ 10,1	
Jan./Juni 1976	107284	123510	+ 16226		+ 21,0	+ 13,9	148,3	148,6	+ 16,7	+ 13,0	132,0	132,7	100,5	+ 3,7	+ 0,8	- 2,8	
Jan./Juni 1977	116269	134635	+ 18367		+ 8,4	+ 9,0	155,8	157,6	+ 5,1	+ 6,1	136,2	136,4	100,1	+ 3,2	+ 2,8	- 0,4	
Jan./Juni 1978	120373	139316	+ 18943		+ 3,5	+ 3,5	170,3	165,5	+ 9,3	+ 5,0	129,0	134,4	104,2	- 5,3	- 1,5	+ 4,1	
1975																	
1. Vj.	42126	52681	+ 10555	- 11,1	- 14,0	+ 1,7	- 3,7	120,5	127,9	- 0,9	- 15,5	127,6	131,5	103,1	+ 2,7	+ 14,1	+ 11,1
2. Vj.	46525	55734	+ 9208	+ 10,4	+ 5,8	+ 3,0	- 2,5	133,8	135,1	+ 3,6	- 10,2	126,9	131,7	103,8	- 0,6	+ 8,5	+ 9,1
3. Vj.	44748	53019	+ 8270	- 3,8	- 4,9	- 2,2	- 7,8	127,2	128,2	+ 0,8	- 11,5	128,4	132,1	102,9	- 2,9	+ 4,3	+ 7,5
4. Vj.	50913	60155	+ 9243	+ 13,8	+ 13,5	+ 7,5	- 1,8	141,5	146,1	+ 6,6	- 4,4	131,3	131,5	100,2	+ 0,8	+ 2,8	+ 2,0
1976																	
1. Vj.	51962	60588	+ 8626	+ 2,1	+ 0,7	+ 23,3	+ 15,0	143,8	146,2	+ 19,3	+ 14,3	131,9	132,3	100,3	+ 3,4	+ 0,6	- 2,7
2. Vj.	55321	62922	+ 7600	+ 6,5	+ 3,9	+ 18,9	+ 12,9	152,9	151,0	+ 14,3	+ 11,8	132,1	133,0	100,7	+ 4,1	+ 1,0	- 3,0
3. Vj.	55283	63736	+ 8453	- 0,1	+ 1,3	+ 23,5	+ 20,2	148,4	149,6	+ 16,7	+ 16,7	136,0	136,1	100,1	+ 5,9	+ 3,0	- 2,7
4. Vj.	59606	69396	+ 9790	+ 7,8	+ 8,9	+ 17,1	+ 15,4	164,3	163,5	+ 16,1	+ 11,9	132,4	135,5	102,3	+ 0,8	+ 3,0	+ 2,1
1977																	
1. Vj.	57714	66619	+ 8905	- 3,2	- 4,0	+ 11,1	+ 10,0	155,4	155,7	+ 8,1	+ 6,5	135,5	136,6	100,8	+ 2,7	+ 3,3	+ 0,5
2. Vj.	58555	68016	+ 9462	+ 1,5	+ 2,1	+ 5,8	+ 8,1	156,2	159,5	+ 2,2	+ 5,6	136,8	136,2	99,6	+ 3,6	+ 2,4	- 1,1
3. Vj.	57367	65325	+ 7958	- 2,0	- 4,0	+ 3,8	+ 2,5	154,7	153,0	+ 4,2	+ 2,3	135,4	136,4	100,7	- 0,4	+ 0,2	+ 0,6
4. Vj.	61542	73654	+ 12112	+ 7,3	+ 12,7	+ 3,2	+ 6,1	170,1	172,2	+ 3,5	+ 5,3	132,0	136,5	103,4	- 0,3	+ 0,7	+ 1,1
1978																	
1. Vj.	58599	67286	+ 8687	- 4,8	- 8,6	+ 1,5	+ 1,0	164,0	159,8	+ 5,5	+ 2,6	130,4	134,5	103,1	- 3,8	- 1,5	+ 2,3
2. Vj.	61775	72030	+ 10255	+ 5,4	+ 7,0	+ 5,5	+ 5,9	176,5	171,2	+ 13,0	+ 7,3	127,7	134,3	105,2	- 6,7	- 1,4	+ 5,6
1975																	
Januar	13786	17398	+ 3612	- 7,3	- 13,7	- 1,2	- 0,7	116,8	127,3	- 8,1	- 15,1	129,2	130,9	101,3	+ 7,5	+ 17,1	+ 8,9
Februar	14251	17746	+ 3495	+ 3,4	+ 2,0	+ 15,2	+ 1,8	122,7	127,8	+ 14,1	- 11,0	127,2	133,0	104,6	+ 1,0	+ 14,4	+ 13,3
März	14089	17537	+ 3448	- 1,1	- 1,2	- 6,6	- 11,1	121,9	128,6	- 6,3	- 20,0	126,5	130,6	103,2	- 0,4	+ 11,1	+ 11,4
April	16883	19689	+ 2806	+ 19,8	+ 12,3	+ 14,3	+ 1,7	145,7	143,6	+ 13,6	- 6,9	126,9	131,3	103,5	+ 0,7	+ 9,3	+ 8,6
Mai	14238	17498	+ 3261	- 15,7	- 11,1	- 11,5	- 16,6	122,9	126,6	- 10,7	- 23,6	126,8	132,4	104,4	+ 0,9	+ 9,2	+ 10,1
Juni	15404	18546	+ 3142	+ 8,2	+ 6,0	+ 7,4	+ 10,0	132,7	135,2	+ 9,2	+ 2,9	127,0	131,4	103,5	- 1,7	+ 6,9	+ 8,8
Juli	15339	19056	+ 3717	- 0,4	+ 2,7	- 3,8	- 6,7	134,4	137,4	+ 0,5	- 11,7	125,0	132,9	106,3	- 4,3	+ 5,7	+ 10,5
August	13728	15465	+ 1737	- 10,5	- 18,8	- 8,8	- 15,1	114,5	111,6	- 8,7	- 19,0	131,2	132,7	101,1	- 2,3	+ 4,7	+ 7,1
September	15681	18498	+ 2816	+ 14,2	+ 19,6	+ 6,4	- 1,8	132,7	135,6	+ 8,7	- 4,2	129,4	130,7	101,0	- 2,1	+ 2,5	+ 4,8
Oktober	17639	20498	+ 2859	+ 12,5	+ 10,8	+ 5,2	- 4,3	149,2	150,6	+ 6,5	- 7,2	129,4	130,3	100,7	- 1,3	+ 3,1	+ 4,5
November	15926	19080	+ 3154	- 9,7	- 6,9	+ 1,2	- 3,0	132,3	137,6	+ 0,2	- 6,4	131,8	132,8	100,8	+ 0,9	+ 3,7	+ 2,8
Dezember	17348	20578	+ 3230	+ 8,9	+ 7,9	+ 16,7	+ 2,1	142,9	150,0	+ 13,4	+ 0,5	132,9	131,4	98,9	+ 2,9	+ 1,5	- 1,3
1976																	
Januar	16000	18475	+ 2476	- 7,8	- 10,2	+ 16,1	+ 6,2	132,7	132,9	+ 13,6	+ 4,4	132,0	133,2	100,9	+ 2,2	+ 1,8	- 0,4
Februar	16976	19160	+ 2184	+ 6,1	+ 3,7	+ 19,1	+ 8,0	139,3	139,7	+ 13,5	+ 9,3	133,4	131,3	98,4	+ 4,9	- 1,3	- 5,9
März	18987	22952	+ 3965	+ 11,8	+ 19,8	+ 34,8	+ 30,9	159,2	166,0	+ 30,6	+ 29,1	130,6	132,4	101,4	+ 3,2	+ 1,4	- 1,7
April	18633	20942	+ 2309	- 1,9	- 8,8	+ 10,4	+ 6,4	155,9	151,2	+ 7,0	+ 5,3	130,9	132,7	101,4	+ 3,2	+ 1,1	- 2,0
Mai	18082	21354	+ 3273	- 3,0	+ 2,0	+ 27,0	+ 22,0	149,6	153,1	+ 21,7	+ 20,9	132,3	133,6	101,0	+ 4,3	+ 0,9	- 3,3
Juni	18606	20626	+ 2019	+ 2,9	- 3,4	+ 20,8	+ 11,2	153,1	148,7	+ 15,4	+ 10,0	133,1	132,9	99,8	+ 4,8	+ 1,1	- 3,6
Juli	18765	21366	+ 2579	+ 1,0	+ 3,6	+ 22,5	+ 12,1	151,5	151,2	+ 12,7	+ 10,0	135,7	135,4	99,8	+ 8,6	+ 1,9	- 6,1
August	18075	19273	+ 1198	- 3,8	- 9,8	+ 31,7	+ 24,6	144,0	135,2	+ 25,8	+ 21,1	137,4	136,5	99,3	+ 4,7	+ 2,9	- 1,8
September	18421	23097	+ 4676	+ 1,9	+ 19,8	+ 17,5	+ 24,9	149,6	162,3	+ 12,7	+ 19,7	134,8	136,3	101,1	+ 4,2	+ 4,3	+ 0,1
Oktober	19325	22891	+ 3566	+ 4,9	- 0,9	+ 9,6	+ 11,7	161,7	162,1	+ 8,4	+ 7,6	130,9	135,3	103,4	+ 1,2	+ 3,8	+ 2,7
November	19237	22209	+ 2972	- 0,5	- 3,0	+ 20,8	+ 16,4	159,3	158,3	+ 20,4	+ 15,0	132,2	134,4	101,7	+ 0,3	+ 1,2	+ 0,9
Dezember	21044	24296	+ 3252	+ 9,4	+ 9,4	+ 21,3	+ 18,1	172,0	170,2	+ 20,4	+ 13,5	134,0	136,7	102,0	+ 0,8	+ 4,0	+ 3,1
1977																	
Januar	17811	19792	+ 1981	- 15,4	- 18,5	+ 11,3	+ 7,1	144,2	138,6	+ 8,7	+ 4,3	135,3	136,8	101,1	+ 2,5	+ 2,7	+ 0,2
Februar	18265	20993	+ 2728	+ 2,6	+ 6,1	+ 7,6	+ 9,6	147,4	146,7	+ 5,8	+ 5,0	135,7	137,0	101,0	+ 1,7	+ 4,3	+ 2,6
März	21638	25834	+ 4196	+ 18,5	+ 23,1	+ 14,0	+ 12,6	174,7	181,7	+ 9,7	+ 9,5	135,6	136,2	100,4	+ 3,8	+ 2,9	- 1,0
April	18982	21916	+ 2934	- 12,3	- 15,2	+ 1,9	+ 4,7	151,4	154,0	- 2,9	+ 1,9	137,2	136,3	99,3	+ 4,8	+ 2,7	- 2,1
Mai	19133	22761	+ 3628	+ 0,8	+ 3,9	+ 5,8	+ 6,6	153,0	159,9	+ 2,3	+ 4,4	136,9	136,4	99,6	+ 3,5	+ 2,1	- 1,4
Juni	20439	23339	+ 2900	+ 6,8	+ 2,5	+ 9,9	+ 13,2	164,2	164,6	+ 7,3	+ 10,7	136,3	135,8	99,6	+ 2,4	+ 2,2	- 0,2
Juli	19426	21172	+ 1746	- 5,0	- 9,3	+ 3,4	- 0,9	155,5	148,0	+ 2,6	- 2,1	136,8	137,0	100,1	+ 0,8	+ 1,2	+ 0,3
August	18404	20936	+ 2532	- 5,3	- 1,1	+ 1,8	+ 8,6	147,9	147,0	+ 2,7	+ 8,7	136,3	136,4	100,1	- 0,8	- 0,1	+ 0,8
September	19538	23217	+ 3680	+ 6,2	+ 10,9	+ 6,1	+ 0,5	160,6	163,9	+ 7,4	+ 1,0	133,2	135,7	101,9	- 1,2	- 0,4	+ 0,8
Oktober	19928	24735	+ 4807	+ 2,0	+ 6,5	+ 3,1	+ 8,1	166,1	173,8	+ 2,7	+ 7,2	131,4	136,3	103,7	+ 0,4	+ 0,7	+ 0,3
November	20400	23484	+ 3083	+													

Spezialhandel
2 Tatsächliche Werte und Volumen
nach Warengruppen der Ernährungswirtschaft und der Gewerblichen Wirtschaft

Warengruppe	1978		1977	1978		1977	Zu (+) bzw. Abnahme (-) gegenüber Vorjahr				
	Juni	Januar/Juni		Juni	Januar/Juni		Juni	Januar/Juni		Juni	Jan./Juni
	1000 DM			%			1000 DM		%		
Tatsächliche Werte											
Einfuhr											
Ernährungswirtschaft	3554360	19716206	19670565	16,4	16,3	16,9	- 195762	+ 45641	- 5,2	+ 0,2	
Lebende Tiere	56064	332937	242532	0,3	0,3	0,2	+ 9331	+ 90405	+ 20,0	+ 37,3	
Nahrungsmittel tier. Urspr.	745925	4415118	3864563	3,4	3,7	3,3	+ 56722	+ 550555	+ 8,2	+ 14,2	
Nahrungsmittel pflanzl. Urspr.	2165342	11855938	11985739	10,0	9,8	10,3	- 133863	- 129801	- 5,8	- 1,1	
Genußmittel	587029	3112213	3577731	2,7	2,6	3,1	- 127952	- 465518	- 17,9	- 13,0	
Gewerbliche Wirtschaft	17687356	99050236	95160463	81,7	82,3	81,8	+ 1301979	+ 3889773	+ 7,9	+ 4,1	
Rohstoffe	2506969	15291845	17843817	11,6	12,7	15,3	- 480494	- 2551972	- 16,1	- 14,3	
Halbwaren	3045279	18416444	17349373	14,1	15,5	15,0	- 164574	+ 1067071	- 5,1	+ 6,2	
Fertigwaren	12135108	65341947	59967273	56,0	54,3	51,6	+ 1947047	+ 5374674	+ 19,1	+ 9,0	
Vorerzeugnisse	3207155	17689686	17013641	14,8	14,7	14,6	+ 346697	+ 676045	+ 12,1	+ 4,0	
Enderzeugnisse	8927953	47652261	42953632	41,2	39,6	36,9	+ 1600350	+ 4698629	+ 21,8	+ 10,9	
Rückwaren	409546	1563784	1411958	1,9	1,3	1,2	+ 110950	+ 151826	+ 37,2	+ 10,8	
Ersatzlieferungen	6622	43183	25842	0,0	0,0	0,0	+ 1547	+ 17341	+ 30,5	+ 67,1	
Insgesamt	21657884	120373409	11626828	100	100	100	+ 1218714	+ 4104581	+ 6,0	+ 3,5	
Ausfuhr											
Ernährungswirtschaft	1242739	6894408	6737145	4,9	4,9	5,0	+ 85159	+ 157263	+ 7,4	+ 2,3	
Lebende Tiere	42214	239140	234403	0,2	0,2	0,2	- 597	+ 4737	- 1,4	+ 2,0	
Nahrungsmittel tier. Urspr.	435352	2502837	2486317	1,7	1,8	1,8	+ 37826	+ 16520	+ 9,5	+ 0,7	
Nahrungsmittel pflanzl. Urspr.	573344	3137450	2977359	2,2	2,3	2,2	+ 32708	+ 160091	+ 6,0	+ 5,4	
Genußmittel	191829	1014981	1039066	0,7	0,7	0,8	+ 15222	- 24085	+ 8,6	- 2,3	
Gewerbliche Wirtschaft	24214768	131526609	127090164	94,5	94,4	94,4	+ 2171592	+ 4436445	+ 9,9	+ 3,5	
Rohstoffe	528673	3067249	2793617	2,1	2,2	2,1	+ 35485	+ 273632	+ 7,2	+ 9,8	
Halbwaren	1721711	9819710	9221749	6,7	7,0	6,8	+ 15556	+ 597961	+ 0,9	+ 6,5	
Fertigwaren	21964384	118639650	115074798	85,7	85,2	85,5	+ 2120551	+ 3564852	+ 10,7	+ 3,1	
Vorerzeugnisse	4562378	24327003	23553502	17,8	17,5	17,5	+ 554931	+ 773501	+ 13,8	+ 3,3	
Enderzeugnisse	17402006	94312647	91521296	67,9	67,7	68,0	+ 1565620	+ 2791351	+ 9,9	+ 3,0	
Rückwaren	119085	655183	598457	0,5	0,5	0,4	+ 23126	+ 56726	+ 24,1	+ 9,5	
Ersatzlieferungen	45120	240010	209616	0,2	0,2	0,2	+ 2922	+ 30394	+ 6,9	+ 14,5	
Insgesamt	25621712	139316210	134635382	100	100	100	+ 2282799	+ 4680828	+ 9,8	+ 3,5	
Volumen¹⁾											
Einfuhr											
Ernährungswirtschaft	2779093	15136059	13850725	16,3	16,2	16,2	+ 215330	+ 1285334	+ 8,4	+ 9,3	
Lebende Tiere	48027	275958	187659	0,3	0,3	0,2	+ 11809	+ 88299	+ 32,6	+ 47,1	
Nahrungsmittel tier. Urspr.	598958	3489855	2965714	3,5	3,7	3,5	+ 63116	+ 524141	+ 11,8	+ 17,7	
Nahrungsmittel pflanzl. Urspr.	1744193	9331182	8667005	10,2	10,0	10,2	+ 109300	+ 664177	+ 6,7	+ 7,7	
Genußmittel	387915	2039064	2030347	2,3	2,2	2,4	+ 31105	+ 8717	+ 8,7	+ 0,4	
Gewerbliche Wirtschaft	13922783	76798008	70299851	81,6	82,3	82,3	+ 1753264	+ 6498157	+ 14,4	+ 9,2	
Rohstoffe	1288543	7659210	7612183	7,6	8,2	8,9	- 73258	+ 47027	- 5,4	+ 0,6	
Halbwaren	2208148	13268147	11196499	12,9	14,2	13,1	+ 187927	+ 2071648	+ 9,3	+ 18,5	
Fertigwaren	10426092	55870651	51491169	61,1	59,9	60,3	+ 1638595	+ 4379482	+ 18,6	+ 8,5	
Vorerzeugnisse	2822767	15611515	15172885	16,5	16,7	17,8	+ 245462	+ 438630	+ 9,5	+ 12,9	
Enderzeugnisse	7603325	40259136	36318284	44,6	43,1	42,5	+ 1393133	+ 3940852	+ 22,4	+ 10,9	
Rückwaren	350167	1333935	1213581	2,1	1,4	1,4	+ 92977	+ 120354	+ 36,2	+ 9,9	
Ersatzlieferungen	5691	36923	22297	0,0	0,0	0,0	+ 1276	+ 14626	+ 28,9	+ 65,6	
Insgesamt	17057734	93304925	85386454	100	100	100	+ 2082847	+ 7918471	+ 13,8	+ 9,3	
Ausfuhr											
Ernährungswirtschaft	1036483	5782276	5360310	5,5	5,6	5,4	+ 120119	+ 421966	+ 13,1	+ 7,9	
Gewerbliche Wirtschaft	17765031	97232476	92747017	93,9	93,8	94,0	+ 1600260	+ 4485459	+ 9,9	+ 4,8	
Rohstoffe	394260	2230172	1976098	2,1	2,2	2,0	+ 40927	+ 254074	+ 11,6	+ 12,9	
Halbwaren	1378982	7975670	7093304	7,3	7,7	7,2	+ 47239	+ 882366	+ 3,5	+ 12,4	
Fertigwaren	15991789	87026634	83677615	84,5	83,9	84,8	+ 1512094	+ 3349019	+ 10,4	+ 4,0	
Vorerzeugnisse	3995886	21393668	19526969	21,2	20,6	19,8	+ 606640	+ 1866699	+ 17,9	+ 9,6	
Enderzeugnisse	11995903	65632966	64150646	63,4	63,3	65,0	+ 905454	+ 1482320	+ 8,2	+ 2,3	
Rückwaren	87549	491518	442203	0,5	0,5	0,4	+ 16571	+ 49315	+ 23,3	+ 11,2	
Ersatzlieferungen	29703	180458	152326	0,2	0,2	0,2	- 1073	+ 8132	- 3,5	+ 5,3	
Insgesamt	18918766	103666728	98701856	100	100	100	+ 1735877	+ 4964872	+ 10,1	+ 5,0	

1) Mengen bewertet mit Durchschnittswerten des Jahres 1970. Siehe S. 5, Abschnitt 2.9. und die Tabellen auf den Seiten 10 bis 13 und 20 bis 25.

Spezialhandel

3 Monatliche Entwicklung der tatsächlichen Werte und des Volumens nach Warengruppen der Ernährungswirtschaft und der Gewerblichen Wirtschaft*)

3.1 Einfuhr nach Ländergruppen (Herstellungsländer)

Volumen in 1000 DM**)

Jahr Monat	Insgesamt)	Ernährungswirtschaft					Gewerbliche Wirtschaft					
		zu- sammen	Lebende Tiere	Nahrungsmittel		Genuß- mittel	zu- sammen	Roh- stoffe	Halb- waren	Fertigwaren		
				tierischen Ursprungs	pflanzl. Ursprungs					zu- sammen	Vor- erzeugnisse	End- erzeugnisse
Insgesamt												
1973	141 645 825	25 736 237	453 292	5 950 125	15 868 790	3 464 030	114 172 248	16 096 964	20 838 029	77 237 255	23 564 214	53 673 041
1974	139 636 139	24 777 177	465 571	5 932 201	15 434 111	2 945 294	112 940 304	15 562 300	20 454 875	76 923 129	21 976 518	54 946 611
1975	143 283 071	26 177 801	496 276	6 166 600	15 906 910	3 608 015	114 963 402	14 081 483	19 066 486	81 815 433	22 206 466	59 608 967
1976	166 959 049	28 654 803	427 724	6 811 042	17 609 528	4 006 509	135 825 843	15 523 480	22 383 907	97 918 456	27 182 624	70 735 832
1977	174 377 880	28 219 912	465 362	6 519 880	17 254 694	3 979 976	143 494 628	15 338 330	23 144 895	105 011 403	29 766 475	75 244 928
1973 MD	11 803 819	2 144 686	37 774	495 844	1 322 399	288 669	9 514 354	1 341 414	1 736 502	6 436 438	1 963 685	4 472 753
1974 MD	11 636 345	2 064 765	38 798	494 350	1 286 176	245 441	9 411 692	1 296 858	1 704 573	6 410 261	1 831 377	4 578 884
1975 MD	11 940 256	2 181 483	41 358	5 138 83	1 325 576	300 888	9 580 284	1 173 457	1 588 874	6 817 953	1 850 539	4 967 414
1976 MD	13 913 254	2 387 900	35 644	5 502 20	1 467 461	333 876	11 318 820	1 293 623	1 865 326	8 159 871	2 265 219	5 894 653
1977 MD	14 531 490	2 351 659	38 780	5 433 23	1 437 891	331 665	11 957 886	1 278 194	1 928 741	8 750 950	2 480 540	6 270 411
1977												
Juni	14 994 887	2 563 763	36 218	5 358 42	1 634 893	356 810	12 169 519	1 361 801	2 020 221	8 787 497	2 577 305	6 210 192
Juli	14 198 827	2 098 404	41 333	5 343 65	1 235 300	287 406	11 887 440	1 283 318	1 862 309	8 741 813	2 437 054	6 304 759
August	13 506 761	2 344 602	48 777	5 850 045	1 438 432	272 348	10 969 691	1 308 978	1 831 613	7 829 100	2 221 899	5 607 201
September	14 671 807	2 296 952	58 375	5 811 09	1 362 866	294 802	12 183 762	1 350 075	1 888 931	9 844 756	2 394 036	6 550 720
Oktober	15 168 373	2 260 413	45 771	5 990 107	1 389 673	325 952	12 500 051	1 190 805	1 995 350	9 313 896	2 564 713	6 748 183
November	15 323 309	2 654 999	40 561	6 227 22	1 626 003	365 113	12 395 578	1 274 859	1 939 477	9 181 242	2 505 093	6 676 149
Dezember	16 122 349	2 614 417	42 886	6 319 08	1 535 415	404 208	13 258 255	1 318 112	2 430 716	9 509 427	2 470 795	7 038 632
1978												
Januar	14 821 961	2 382 111	38 923	5 399 15	1 483 148	320 125	12 242 174	1 237 758	2 173 583	8 830 833	2 500 194	6 330 639
Februar	14 564 942	2 324 789	46 736	5 414 29	1 420 653	315 971	12 057 716	1 162 876	2 193 432	8 701 408	2 389 922	6 311 486
März	15 551 528	2 586 494	47 925	5 989 916	1 584 130	357 523	12 773 039	1 357 638	2 223 339	9 192 062	2 682 861	6 509 201
April	16 249 690	2 522 896	43 773	5 948 89	1 540 726	343 498	13 501 351	1 223 167	2 260 398	10 017 786	2 754 025	7 263 761
Mai	15 059 070	2 540 676	50 574	6 177 38	1 558 332	314 032	12 300 945	1 389 228	2 209 247	8 702 470	2 461 746	6 240 724
Juni	17 057 734	2 779 093	48 027	5 989 958	1 744 193	387 915	13 922 783	1 288 543	2 208 148	10 426 092	2 822 767	7 603 325
EG-Länder³⁾												
1973	73 537 676	12 897 633	370 276	4 229 744	7 284 438	1 013 175	59 920 980	1 966 467	10 378 626	47 575 887	15 534 471	32 041 416
1974	73 166 547	13 613 594	396 610	4 550 581	7 758 317	908 086	58 728 578	1 773 052	10 377 373	46 578 153	14 901 918	31 676 235
1975	75 061 620	13 752 400	448 679	4 700 445	7 551 904	1 051 372	60 307 598	1 635 476	9 820 077	49 052 043	14 610 717	34 441 326
1976	85 536 825	15 027 743	383 187	5 038 887	8 377 017	1 230 672	69 441 926	1 930 110	10 783 111	56 728 705	17 238 093	39 490 612
1977	88 249 563	14 311 432	416 500	4 892 312	7 752 498	1 250 122	72 752 110	2 512 187	10 736 976	59 502 947	17 801 023	41 701 924
1973 MD	6 128 140	1 074 803	30 856	352 479	607 037	84 431	4 993 415	1 638 872	864 886	3 964 657	1 294 539	2 670 118
1974 MD	6 097 212	1 134 466	33 051	379 215	646 526	75 674	4 894 048	1 477 754	864 781	3 881 513	1 241 827	2 639 686
1975 MD	6 255 135	1 146 033	37 390	391 704	629 325	87 614	5 025 633	1 362 290	801 673	4 087 670	1 217 560	2 870 111
1976 MD	7 128 069	1 252 312	31 931	419 741	698 085	102 556	5 788 827	1 60 843	898 593	4 727 392	1 436 508	3 290 884
1977 MD	7 354 130	1 192 619	34 708	407 693	646 042	104 177	6 062 676	209 349	894 748	4 958 579	1 483 419	3 475 160
1977												
Juni	7 596 397	1 312 664	30 562	416 648	757 303	107 951	6 152 505	253 195	936 444	4 962 866	1 596 390	3 366 476
Juli	7 249 964	1 128 261	39 391	392 014	613 583	83 273	6 041 185	180 039	879 922	4 981 204	1 459 644	3 521 560
August	6 491 268	1 243 134	46 708	447 767	657 003	91 656	5 175 253	208 646	798 270	4 168 337	1 278 857	2 889 480
September	7 517 855	1 301 595	51 334	433 589	718 010	98 682	6 136 457	257 223	830 521	5 408 713	1 553 483	3 855 230
Oktober	7 744 593	1 237 640	40 859	434 363	650 237	112 181	6 350 453	230 022	892 461	5 227 970	1 464 279	3 763 691
November	7 762 110	1 244 942	37 186	457 952	629 474	120 330	6 403 777	197 531	938 548	5 267 698	1 544 159	3 723 539
Dezember	7 994 734	1 264 316	40 529	464 189	612 694	146 904	6 602 143	209 346	1 057 975	5 334 822	1 439 107	3 895 715
1978												
Januar	7 431 028	1 187 987	34 658	408 846	632 159	112 324	6 147 622	208 380	1 006 489	4 932 753	1 447 309	3 485 444
Februar	7 484 345	1 208 669	40 665	426 262	637 859	103 883	6 199 912	203 547	1 022 845	4 973 520	1 504 991	3 468 529
März	7 887 274	1 359 452	42 110	460 037	752 683	104 622	6 448 146	243 630	941 661	5 262 855	1 658 285	3 604 590
April	8 294 819	1 353 035	36 688	455 940	763 127	97 280	6 844 393	203 838	922 173	5 718 382	1 724 745	3 993 637
Mai	7 639 500	1 475 742	42 352	492 056	843 540	97 794	6 084 752	286 269	865 664	4 912 819	1 545 378	3 367 441
Juni	8 854 397	1 533 760	40 425	458 203	918 702	116 430	7 162 844	270 552	941 114	5 951 176	1 792 425	4 158 753
Übrige Länder³⁾												
1973	68 108 149	12 898 604	83 016	1 720 381	8 584 352	2 450 855	54 251 268	14 130 497	10 459 403	29 661 368	8 029 743	21 631 625
1974	66 469 592	11 163 583	68 961	1 381 620	7 675 794	2 037 208	54 211 726	13 789 248	10 077 502	30 344 976	7 074 600	23 270 376
1975	68 221 451	12 425 401	47 597	1 466 155	8 355 006	2 556 648	54 655 806	12 446 007	9 446 409	32 763 390	7 595 749	25 167 641
1976	81 422 224	13 827 060	44 557	1 574 155	9 232 511	2 775 837	66 383 917	13 593 370	11 800 796	41 189 751	9 944 531	31 245 220
1977	86 128 317	13 908 480	48 862	1 627 568	9 502 196	2 729 854	70 742 518	12 826 143	12 407 919	45 508 456	11 965 452	33 543 004
1973 MD	5 675 679	1 069 884	6 918	143 365	715 363	204 238	4 520 939	1 177 541	871 617	2 471 781	669 145	1 802 635
1974 MD	5 539 133	930 299	5 747	115 135	639 650	169 767	4 517 644	1 149 104	839 792	2 528 748	589 590	1 939 198
1975 MD	5 685 121	1 035 450	3 966	122 180	696 251	213 054	4 564 651	1 037 167	787 201	2 730 283	632 979	2 097 303
1976 MD	6 785 185	1 135 588	3 713	131 180	769 376	231 320	5 531 993	1 132 781	966 733	3 432 479	828 711	2 603 768
1977 MD	7 177 360	1 159 040	4 072	135 631	791 850	227 488	5 895 210	1 068 845	1 033 993	3 792 371	997 121	2 795 250
1977												
Juni	7 398 490	1 251 099	5 656	118 994	877 590	248 859	6 017 014	1 108 606	1 083 777	3 824 631	980 915	2 843 716
Juli	6 948 863	970 143	1 942	142 351	621 717	204 133	5 846 275	1 103 279	982 387	3 780 609	977 410	2 783 199
August	7 015 493	1 101 468	2 069	137 278	781 429	180 692	5 794 438	1 100 332	1 033 343	3 680 763	943 042	2 717 721
September	7 153 952	995 357	7 041	147 540	644 856	195 920	6 047 305	1 092 852	1 058 410	3 896 043	940 553	2 955 490
Oktober	7 423 780	1 122 773	4 912	164 654	739 436	213 771	6 149 598	960 783	1 102 889	4 085 926	1 100 434	2 985 492
November	7 561 199	1 408 457	3 375	164 770	996 529	244 793	5 991 801	1 077 328	1 000 929	3 913 544	960 934	2 952 610
Dezember	8 127 615	1 350 101	2 357	167 719	922 721	257 304	6 656 112	1 108 766	1 372 741	4 174 605	1 031 688	3 142 917
1978												
Januar	7 390 933	1 184 124	4 265	131 069	850 989	207 801	6 094 552	1 029 378	1 167 094	3 898 080	1 052 885	2 845 195
Februar	7 080 587	1 118 120	6 071	115 167	782 794	212 088	5 857 804	958 329	1 170 587	3 727 888	884 931	2 842 957
März	7 664 254	1 227 042	5 815									

Spezialhandel

3 Monatliche Entwicklung der tatsächlichen Werte und des Volumens
nach Warengruppen der Ernährungswirtschaft und der Gewerblichen Wirtschaft*)

3.2 Ausfuhr nach Ländergruppen (Verbrauchsländer)

Tatsächliche Werte in 1000 DM

Jahr Monat	Ins- gesamt ¹⁾	Ernährungswirtschaft					Gewerbliche Wirtschaft					
		zu- sammen	Lebende Tiere	Nahrungsmittel		Genuß- mittel	zu- sammen	Roh- stoffe	Halb- waren	Fertigwaren		
				tierischen Ursprungs	pflanzl. Ursprungs					zu- sammen	Vor- erzeugnisse	End- erzeugnisse
Insgesamt												
1973	178396253	8016487	691835	2456035	3892985	975632	169392378	4070546	13243513	152078319	33334414	118743905
1974	230578246	9953434	408194	3401617	5096972	1046651	219386786	5515511	20596287	193274988	51133267	142141721
1975	221588594	10396817	699540	3821284	4665787	1210206	209783575	5304310	16128811	188350454	40334000	148016454
1976	256641838	11411888	571044	4024135	5210434	1606275	243775210	5691583	18687850	219395777	45637810	173757967
1977	273614110	13722766	456467	4950911	6347136	1968252	258242679	5656763	18280609	234305307	46578975	187726332
1973 MD	14866354	668041	57653	204670	324415	81303	14116032	339212	1103626	12673193	2777868	9895325
1974 MD	19214854	829453	34016	283468	424748	87221	18282232	459266	1716357	16106249	4261106	11845143
1975 MD	18465716	866401	58295	318440	388816	100851	17481965	442026	1344068	15695871	3361167	12334705
1976 MD	21386820	950991	47587	395345	434203	133656	20314601	474299	1557321	18282981	3803151	14479831
1977 MD	22801176	1143564	38039	412576	528928	164021	21520223	471397	1523384	19525442	3681581	15643861
1977												
Juni	23338913	1157580	42811	397526	540636	176607	22043176	493188	1706155	19843833	4007447	15836386
Juli	21171629	1090478	24034	400659	481971	183814	19954048	411967	1442269	18099812	3631281	14468531
August	20936042	1186950	30125	394488	606428	155909	19630371	425732	1381669	17822970	3625807	14197163
September	23217407	1177603	41860	416990	562061	156692	21910077	492261	1531731	19886085	3927400	15958685
Oktober	24734884	1171775	40594	403368	587802	140011	23416833	507061	1543232	21366540	3937769	17428771
November	23483754	1094306	43686	381832	537895	130893	22236747	495213	1604413	20137121	3944797	16192324
Dezember	25435012	1264509	41765	467257	593620	161867	24004439	530912	1555546	21917981	3958419	17959562
1978												
Januar	21312592	1096308	39739	394075	514568	147926	20044561	467897	1502209	18074455	3679065	14395390
Februar	21365883	993212	32243	361212	452942	146815	20242561	473017	1497770	18271774	3736482	14535292
März	24607888	1153737	38932	402689	534163	177953	23314399	538772	1665948	21109679	4211445	16898234
April	23925179	1251532	39903	458647	575776	177206	22525158	554288	1761140	20209730	4205480	16004250
Mai	22482956	1156880	46109	450862	486657	173252	21185162	504602	1670932	19009628	3932153	15077475
Juni	25621712	1242739	42214	435352	573344	191829	24214768	528673	1721711	21964384	4562378	17402006
EG-Länder²⁾												
1973	84065999	5041132	620684	1886980	2041146	492322	78370202	2858477	7515339	67996386	15696689	52299697
1974	103515774	6684270	353124	2764310	3023028	543808	96042151	3884635	11476308	80681208	21904877	58776331
1975	96542285	7444574	640678	3292205	2867258	644433	88230039	3878734	8776635	75574670	17415962	58158708
1976	117311470	7800609	499699	3240946	3214121	845843	108629092	4040711	10764898	93823483	21549073	72274410
1977	122815271	9161933	390758	3962737	3761990	1046448	112676231	3905516	10367956	98402759	21138242	77264517
1973 MD	7005500	420094	51724	157248	170096	41027	6530850	238206	626278	5666366	1308057	4358308
1974 MD	8626315	557023	29127	230359	251919	45317	8003513	323720	956359	6723434	1825406	4898028
1975 MD	8045190	620381	53390	274350	238938	53703	7352503	323228	731366	6297889	1451330	4846559
1976 MD	9775956	650051	41642	270079	267843	70487	9052424	336726	897075	7818624	1795756	6022868
1977 MD	10234606	763494	32563	330228	313499	87204	9389686	325460	863996	8200230	1761520	6438710
1977												
Juni	10571074	764621	35089	334875	306005	88652	9729161	333063	983937	8412161	1879114	6533047
Juli	8904426	706444	20445	325850	261313	98836	8127134	284769	757878	7084487	1545884	5538603
August	8677005	783182	26551	327029	349449	80153	7829409	62798	687797	6848814	1462654	5386160
September	10797471	822114	37928	347256	348206	88724	9899249	344745	864754	8689750	1776265	6913485
Oktober	11006446	780585	34229	323871	336917	85568	10143127	356402	888256	8898199	1776002	7122197
November	10461136	770089	36058	315897	337380	80754	9596014	347170	904233	8344611	1771440	6573171
Dezember	10715551	817782	33473	338915	359536	85858	9799900	360896	887236	8551768	1671393	6880375
1978												
Januar	9938065	786587	34704	328026	339315	84542	9028147	348314	894006	7785827	1737509	6048318
Februar	9920411	667012	29416	287871	268478	81247	9175750	325623	882749	7967378	1743756	6223622
März	11570020	727395	33520	306799	289182	97894	10769398	400030	981913	8937455	2019251	7368204
April	10948698	798344	34093	362276	298552	103423	10061025	391672	982386	8686967	1930620	6756347
Mai	10518050	790981	40084	379113	268222	103562	9646823	368319	995240	8283264	1807509	6475755
Juni	11756282	816314	38188	359907	303422	114797	10849125	375437	970078	9503610	2083769	7419841
Übrige Länder³⁾												
1973	94330254	2975355	71151	569055	1851839	483310	91022176	1212069	5728174	84081933	17637725	66444208
1974	127062472	3269164	55070	637307	2073944	502843	123344635	1630876	9119979	112593780	29228390	83365390
1975	125046309	2952243	58862	529079	1798529	565773	121553536	1425576	7352176	112775784	2918038	89857746
1976	139330368	3611279	71345	783189	1996313	760432	135146118	1650872	7922952	125572294	24088737	101483557
1977	150798839	4560833	65709	988174	2585146	921804	145566448	1751247	7912653	135902548	25440733	110461815
1973 MD	7860855	247946	5929	47421	154320	40276	7585181	101006	477348	7006828	1469810	5537017
1974 MD	10588539	272430	4589	53109	172829	41904	10278720	135906	759998	9382815	2435699	6947116
1975 MD	10420526	246020	4905	44090	149877	47148	10129461	118798	662681	9397982	1908837	7488146
1976 MD	11610864	300940	5945	65266	166359	63369	11262177	137573	660246	10464358	2007395	8456963
1977 MD	12566570	380069	5476	82348	215429	76817	12130537	145937	659388	11325212	2120061	9205151
1977												
Juni	12767839	392959	7722	62651	234631	87955	12314015	160125	722218	11431672	2128333	9303339
Juli	12267203	384034	3589	74809	220658	84978	11826914	127198	684391	11015325	2085397	8929928
August	12259037	403768	3574	67459	256979	75756	11800962	132934	693872	10974156	2163153	8811003
September	12419936	355489	3932	69734	213855	97668	12010828	147516	666977	11196335	2151135	9045200
Oktober	13728438	391190	6365	79497	250885	54443	13273706	150569	654706	12468341	2161767	10306574
November	13022618	324217	7628	65935	200515	50139	12640733	148043	700180	11792510	2173357	9619153
Dezember	14719461	446727	8292	128342	234084	76009	14204539	170016	668310	13366213	2287026	11079187
1978												
Januar	11374527	309721	5035	66049	175253	63384	11016414	119583	608203	10288628	1941556	8347072
Februar	11445472	326200	2827	73341	184464	65568	11066811	147394	615021	10304396	1992726	8311670
März	13037868	426342	5412	95890	244981	80059	12545001	138742	684035	11722224	2192194	9530300
April	12976481	453188	5810	96371	277224	73783	12464133	162616	778754	11522763	2274860	9247930
Mai	11964906	365899	6025	71749	218435	69690	11538339	136283	675692	10726364	2124644	8601720
Juni	13865430	426425	4026	75445	269922	77032	13365643	153236	751633	12460774	2478609	9282165

*) Siehe Tabelle 5, S. 20 bis 25 mit entsprechenden Indizes.

¹⁾ Rückwaren und Ersatzlieferungen sind nicht in den einzelnen Warengruppen, sondern nur in der Gesamtausfuhr enthalten. - Siehe S. 4, Abschnitt 2.5. - ²⁾ Frankreich, Belgien und Luxemburg, Niederlande, Italien, Großbritannien, Rep. Irland und Dänemark. - ³⁾ Einschl. Schiffs- und Luftfahrzeugbedarf und Nicht ermittelte Länder.

Spezialhandel

3 Monatliche Entwicklung der tatsächlichen Werte und des Volumens nach Warengruppen der Ernährungswirtschaft und der Gewerblichen Wirtschaft*)

3.2 Ausfuhr nach Ländergruppen (Verbrauchsländer)

Volumen in 1000 DM**)

Jahr Monat	Ins- gesamt ¹⁾	Ernährungswirtschaft					Gewerbliche Wirtschaft					
		zu- sammen	Lebende Tiere	Nahrungsmittel		Genuß- mittel	zu- sammen	Roh- stoffe	Halb- waren	Fertigwaren		
				tierischen Ursprungs	pflanzl. Ursprungs					zu- sammen	Vor- erzeugnisse	End- nisse
Insgesamt												
1973	166995124	7265786	579750	2355139	3366811	964086	158805707	3843424	13336922	141625361	34292922	107332439
1974	187789467	8217580	390546	3065763	3640561	1120690	178547364	4237011	14555055	159755298	40522787	119232511
1975	168272679	8417694	566713	3107274	3479135	1264572	158775041	3810604	11817721	143146716	31871891	111274825
1976	191155706	9376188	448077	3274968	4118724	1534419	180687492	4014042	14022083	162651367	37552377	125098990
1977	200555315	10957557	378390	4078802	4766156	1734209	188387615	4075582	14228194	170083639	39144496	130939343
1973 MD	13916260	605482	48313	196262	280568	80341	13233809	320285	1111410	11802113	2857744	8944370
1974 MD	15649122	684797	32546	255480	303380	93391	14878947	353084	1212921	13312942	3376899	9936043
1975 MD	14022723	701475	47226	258940	289928	105381	13231253	317550	984810	11928893	2655991	9272902
1976 MD	15929642	781349	37340	272914	343227	127868	15057291	334504	1168507	13554281	3129365	10424916
1977 MD	16712943	913130	31533	339900	397180	144517	15698968	339632	1185683	14173653	3262041	10911612
1977												
Juni	17182889	916364					16164771	353333	1331743	14479695	3389246	11090449
Juli	15452217	849960					14509494	299397	1094163	13115934	2986844	10129090
August	15348300	956794					14304770	313053	1065642	12926075	3068387	9857688
September	17109261	933911					16079730	365359	1192890	14521481	3368648	11154633
Oktober	18144398	940301					17096585	368165	1219973	15508447	3390760	12117687
November	17365246	898203					16354493	372561	1302891	14679041	3395512	11283529
Dezember	18434037	1018078					17295526	380949	1259331	15655246	3409176	12246070
1978												
Januar	15783446	906427					14749334	333958	1207988	13207388	3200081	10007307
Februar	15862835	826955					14940898	344296	1215402	13381200	3282437	10098763
März	18391664	982472					17307316	385619	1377993	15543704	3706131	11837573
April	17998183	1053270					16836099	399424	1429638	15007037	3373062	11273975
Mai	16711834	976669					15633798	372615	1365667	13895516	3476071	10419445
Juni	18918766	1036483					17765031	394260	1378982	15991789	3995866	11995903
EG-Länder²⁾												
1973	79131434	4683011	530912	1847065	1818312	486722	73833193	2620440	7416463	63796290	16107615	47688675
1974	84922727	5768082	350082	2566812	2258476	592712	78496131	2898832	7946232	67651067	17942489	49708578
1975	74577345	6072130	515120	2675162	2209727	672121	67830808	2582697	6653761	58594350	14215954	44378396
1976	89757263	6474607	387387	2651588	2635699	799933	82605758	2640123	8185990	71779645	18206186	53573459
1977	92348860	7340539	323649	3273773	2839758	903359	84276526	2618635	8173649	73484242	17945956	55538286
1973 MD	6594286	390251	44243	153922	151526	40560	6152766	218370	618039	5316358	1342301	3974056
1974 MD	7076894	480674	29174	213901	188206	49393	6541344	241569	662186	5637589	1495207	4142382
1975 MD	6214779	506011	42927	222930	184144	56010	5652567	215225	554480	4882863	1184663	3698200
1976 MD	7479772	539551	32282	220966	219642	66661	6883813	220010	682166	5981637	1517182	4464455
1977 MD	7695738	611712	26971	272814	236647	75280	7023044	218220	681137	6123687	1495496	4628191
1977												
Juni	7915567	590300					7267264	224327	755811	6287126	1598611	4688515
Juli	6631612	557906					6021180	188651	586428	5246101	1286470	3959631
August	6499048	633629					5817466	194940	540204	5082322	1256839	3825483
September	8146622	642961					7446393	232468	687510	6526415	1522107	5004308
Oktober	8312329	628172					7621847	244158	707086	6670603	1550246	5120357
November	7948174	629825					7247079	242290	757430	6247359	1537434	4709925
Dezember	8064213	677026					7314331	243608	721778	6348945	1442728	4906217
1978												
Januar	7554208	644011					6816018	233631	726430	5855957	1496947	4359010
Februar	7557582	547130					6951897	228191	714259	6009447	1523822	4485625
März	8852809	604604					8192752	272503	820008	7100241	1745655	5354586
April	8404747	668685					7668625	270842	798785	6598998	1689210	4909788
Mai	7985018	651577					7274016	257787	812406	6203823	1592950	4610873
Juni	8896405	681312					8148244	263992	802410	7081842	1831388	5250454
Übrige Länder³⁾												
1973	87863690	2582775	48838	508074	1548499	477364	84972514	1222984	5920459	77829071	18185307	59643764
1974	102866740	2449478	40464	498951	1382085	527978	100051233	1338179	6608823	92104231	22580298	69523933
1975	93695334	2345564	51593	432112	1269408	592451	90944233	1227907	5163960	84552366	17655937	66896429
1976	101398443	2901581	60690	623380	1483025	734486	98081734	1373919	5836093	90871722	19346191	71525531
1977	108206455	3617018	54741	805029	1926398	830850	104111089	1456947	6054545	96599597	21198540	75401057
1973 MD	7321974	215231	4070	42340	129042	39780	7081043	101915	493372	6485756	1515442	4970314
1974 MD	8572228	204123	3372	41579	115174	43998	8337603	111515	550735	7675353	1881692	5793661
1975 MD	7807945	195464	4299	36009	105784	49371	7578686	102326	430330	7046031	1471328	5574702
1976 MD	8449870	241798	5058	51948	123585	61207	8173478	114493	486341	7572644	1612183	5960461
1977 MD	9017205	301418	4562	67086	160533	69238	8675924	121412	504545	8049966	1766545	6283421
1977												
Juni	9267322	326064					8897507	129006	575932	8192569	1790635	6401934
Juli	8820605	292054					8488314	110746	507735	7869833	1700374	6169459
August	8849252	323165					8487304	118113	525438	7843753	1811548	6032205
September	8962639	290950					8633337	132891	505380	7995066	1844741	6150325
Oktober	9832069	312129					9474738	124007	512887	8837844	1840514	6997330
November	9417072	268378					9107414	130271	545461	8431682	1858078	6573604
Dezember	10369824	341052					9981195	137341	537553	9306301	1966448	7339853
1978												
Januar	8229238	262416					7933316	100327	481558	7351431	1703134	5648297
Februar	8305253	279825					7989001	116105	501143	7371753	1758615	5613138
März	9538855	377868					9114564	113116	557985	8443463	1960476	6482987
April	9593436	384585					9167474	128582	630853	8408039	2043852	6364187
Mai	8726816	325092					8359782	114828	553261	7691693	1883121	5808572
Juni	10022361	355171					9616787	130268	576572	8909947	2164498	6745449

*) Siehe Tabelle 5, S. 20 bis 25 mit entsprechenden Indizes. - **) Mengen bewertet mit Durchschnittswerten des Jahres 1970. Siehe S. 5, Abschnitt 2.9.
1) Rückwaren und Ersatzlieferungen sind nicht in den einzelnen Warengruppen, sondern nur in der Gesamtausfuhr enthalten. - Siehe S. 4, Abschnitt 2.5. - 2) Frankreich, Belgien und Luxemburg, Niederlande, Italien, Großbritannien, Rep. Irland und Dänemark. - 3) Einschl. Schiffs- und Luftfahrzeugbedarf und Nicht ermittelte Länder.

Spezialhandel

4 Mengen und Werte nach Warengruppen und -untergruppen der Ernährungswirtschaft und der Gewerblichen Wirtschaft*)

Nr. der Systematik	Warenbenennung	Einfuhr								
		1978		1977	1978		1977	1978		1977
		Juni	Januar/Juni		Juni	Januar/Juni	Juni	Januar/Juni	Juni	Januar/Juni
		dt = 100 kg		1000 DM		1000 \$				
I	Ernährungswirtschaft (Nahrungs-, Genuß-, Futtermittel)	30285399	189084864	160491478	3554360	19716206	19670565	1705380	9499788	8273431
IA	Lebende Tiere	170177	969047	684608	56064	332937	242532	26900	160402	102015
1	Pferde	4970 ¹⁾	27714 ¹⁾	26402 ¹⁾	2138	11927	11050	1027	5756	4649
2	Rindvieh	36351 ²⁾	202868 ²⁾	188962 ²⁾	18044	103205	89079	8659	49731	37487
3	Schweine	85410 ³⁾	530468 ³⁾	336955 ³⁾	22561	153888	98924	10825	74129	41604
4	Sonstige lebende Tiere	43446	207997	132290	13321	63917	43479	6389	30786	18275
IB	Nahrungsmittel tierischen Ursprungs	2271705	13205447	11898552	745925	4415118	3884563	357896	2127144	1624973
1	Milch	487825	1769401	1189192	92438	305548	125526	44354	146901	52802
2	Butter	42142	146329	85746	29535	100242	59382	14171	48280	25050
3	Käse	155447	1029184	965377	95229	662490	597811	45693	319153	251364
4	Fleisch und Fleischwaren	813162	4900014	4375459	345415	2119184	1883304	165728	1020910	792140
5	Därme	27092	149301	129909	25834	132131	128741	12396	63685	54161
6	Fische und Fischzubereitungen	194858	1710340	1595621	75980	564659	470167	36451	272257	197455
7	Walöl zur Ernährung	8023	8023	31065	804	804	3356	386	386	1422
8	Schmalz, Talg u. a. tierische Öle und Fette zur Ernährung	76902	528134	639173	8030	53190	71442	3853	25555	30073
9	Eier, Eiweiß, Eigelb	213557	1286810	1242616	45273	302567	334026	21723	145958	140393
10	Honig	50884	272843	229684	10092	55533	46136	4842	26747	19384
11	Fischmehl u. dgl.	201813	1405068	1414710	17295	118770	144672	8299	57312	60729
IC	Nahrungsmittel pflanzlichen Ursprungs	26388230	146636526	139609356	2165342	11855938	11985739	1038930	5711793	5041914
1	Weizen	1083024	6097855	4540614	50178	273659	216143	24075	131829	90961
2	Roggen	35972	551266	66401	1600	24205	3010	768	11756	1266
3	Gerste	983780	9825080	9123856	42000	397841	395904	20152	191396	166225
4	Hafer	107964	1444882	2016170	4269	48101	69116	2048	23283	29037
5	Mais	2441733	14688844	17129493	80821	480620	639994	38777	231053	269028
6	Hirse und sonstiges Getreide	52339	248691	328970	2610	12640	19329	1252	6083	8120
7	Reis	224805	1059559	911843	23243	104197	97273	11152	50178	40932
8	Müllereierzeugnisse	94830	514942	832948	6697	35494	44465	3214	17110	18699
9	Malz	155313	884558	1111280	10990	62448	84836	5273	30051	35657
10	Nichtöhlhaltige Sämereien	32571	276048	253496	5265	77621	74271	2527	37370	31144
11	Hülsenfrüchte zur Ernährung	38441	298814	331444	4139	34768	37963	1986	16759	15938
12	Hülsenfrüchte zur Viehfütterung	15191	106266	93602	908	6789	7203	436	3279	3023
13	Grün- und Rohfutter	322467	2194298	2186107	7310	53724	63351	3507	25869	26612
14	Kartoffeln	2086091	6630559	5203694	77144	217762	279459	37014	104734	117965
15	Andere Hackfrüchte	4343	31981	12831	375	2939	1174	180	1417	495
16	Gemüse und sonstige Küchengewächse	1747666	9678521	8799382	233140	1210427	1289069	111861	583471	542403
17	Obst, außer Südfrüchten	1900632	6388165	7015475	355637	1175589	1004477	170636	566155	423817
18	Südfrüchte	1187746	9725296	9433786	107280	815140	757764	51473	392389	318193
19	Gemüse-, Obstkonserven, Fruchtsäfte u. dgl.	1157686	7480564	7395107	194871	1207360	1204473	93493	582015	506368
20	Kakao, roh	132123	872628	795697	98441	678826	425951	47232	326928	178961
21	Kakaoverzeugnisse	77035	496864	520895	43639	275085	20937	132599	97464	29037
22	Gewürze	24915	168143	160098	9773	78041	89851	4688	37579	29377
23	Zucker	216229	1287443	978775	20877	122469	91740	10017	59011	38591
24	Ölfrüchte zur Ernährung	4214576	21202865	22020953	245728	1214449	1664034	117902	584898	700282
25	Pflanzliche Öle und Fette zur Ernährung	341460	2432436	2139499	60703	381567	386173	29125	183565	162533
26	Margarine und ähnliche Speisefette	37087	224340	173160	6247	37500	32567	2997	18062	13700
27	Ölkuchen	3526760	20425979	16010993	136658	764856	745001	65569	368734	313375
28	Kleie	254797	2037605	2368053	5903	44683	77455	2832	21526	32568
29	Sonstige Abfallerzeugnisse zur Viehfütterung	1390097	6765673	6832331	31181	162400	205736	14961	78135	86650
31	Sonstige pflanzliche Nahrungsmittel	2319786	11257683	9637869	182855	910006	891543	87739	438580	374954
32	Lebende Pflanzen und Erzeugnisse der Ziergärtnerei	180771	1358678	1184534	114860	944732	874559	55107	455979	367576
ID	Genußmittel	1455287	8253844	8298961	587029	3112213	3577731	281654	1500449	1504529
1	Hopfen	1868	23116	21331	1024	11782	12853	491	5658	5383
2	Kaffee	414975	1949005	2107421	340846	1731104	2335641	163537	835408	982364
3	Tee	12023	64968	70708	8637	44249	41746	4144	21322	17566
4	Rohtabak	125200	720604	725013	79200	454182	451161	38001	218722	189634
5	Tabakerzeugnisse	28502	121650	100436	20620	95771	78236	9894	46156	32904
6	Bier	61880	311340	277764	5530	26612	21141	2654	12826	8898
7	Branntwein	106720	601818	426701	37433	193182	147515	17957	92966	62056
8	Wein	704119	4461343	4569587	93739	555331	489438	44976	267391	205724
II	Gewerbliche Wirtschaft	269518515	1571728458	1495527519	17687356	99050236	95160463	8486370	47726302	40011503
IIA	Rohtoffe	158309045	882078373	911520722	2506969	15291845	17843817	1202844	7365332	7501564
1	Abfallseide, Seidengehäuse	1884	5578	3647	1664	4455	2918	799	2145	1226
2	Zellwolle, synthetische Fasern und Abfälle von Chemiefasern	143121	849135	763510	38374	229200	231913	18413	110405	97458
3	Wolle und andere Tierhaare, roh und bearb., Reißwolle	83707	579007	554253	63518	426616	480358	30477	205773	193625
4	Baumwolle, roh u. bearb., Reißbaumwolle, Abfälle	261890	1849862	1505648	51158	424507	466590	24545	204908	196114
5	Flachs, Hanf, Jute, Hartfasern u. sonst. pflanzl. Spinnstoffe	41673	280720	322897	4354	27244	33636	2089	13141	14127
6	Abfälle von Gespinnstwaren, Lumpen	35861	163527	186950	1378	8293	11280	661	3998	4743
7	Felle zu Pelzwerk, roh	3211	22389	21638	51247	446920	474916	24588	215776	199245
8	Andere Felle und Häute	45325	349838	346323	15637	113747	116867	7503	54816	49142
9	Bettfedern	4709	38939	54197	9076	84775	77016	4355	40943	32394
10	Holz zu Holzmasse	970134	3792705	3568530	5986	22719	20927	2872	10963	8807
11	Bau- und Nutzholz (Rundholz)	1692471	8714546	7954414	69919	375928	367910	33546	181286	154720
12	Pflanzliche Stoffe zum Färben oder Gerben	376	3601	3060	55	409	340	26	198	143
13	Kautschuk, Guttapercha, Balata	142872	1078102	1152873	25351	195809	224670	12164	94457	94378
14	Rohgummen, Rohschellack, Balsame und Kopale	6054	42293	43937	2255	15158	14813	1082	7319	6230

*) Siehe auch die vierteljährliche Veröffentlichung Reihe 3.

1) Juni 1978: 1072 Stück; Jan./Juni 1978: 5847 Stück; Jan./Juni 1977: 5434 Stück. - 2) Juni 1978: 19769 Stück; Jan./Juni 1978: 122840 Stück; Jan./Juni 1977: 115435 Stück. - 3) Juni 1978: 78708 Stück; Jan./Juni 1978: 491362 Stück; Jan./Juni 1977: 298184 Stück.

Spezialhandel

4 Mengen und Werte nach Warengruppen und -untergruppen der Ernährungswirtschaft und der Gewerblichen Wirtschaft*)

Nr. der Systematik	Warenbenennung	Ausfuhr											
		1978		1977		1978		1977		1978		1977	
		Juni	Januar/Juni	Juni	Januar/Juni	Juni	Januar/Juni	Juni	Januar/Juni	Juni	Januar/Juni	Juni	Januar/Juni
		dt = 100 kg				1000 DM				1000 \$			
I	Ernährungswirtschaft (Nahrungs-, Genuß-, Futtermittel)	15918975	83045871	78470523	1242739	6894408	6737145	596258	3322162	2832732			
IA	Lebende Tiere	100964	547624	533792	42214	239140	234403	20253	115135	98568			
1	Pferde	3195 ¹⁾	21115 ¹⁾	19933 ¹⁾	1298	9772	9021	623	4702	3793			
2	Rindvieh	63928 ²⁾	388533 ²⁾	364976 ²⁾	29699	180466	170516	14248	86882	71692			
3	Schweine	22026 ³⁾	72960 ³⁾	76270 ³⁾	5625	18923	23014	2699	9125	9683			
4	Sonstige lebende Tiere	11815	65016	72613	5592	29979	31852	2683	14426	13400			
IB	Nahrungsmittel tierischen Ursprungs	2414593	14161687	12148331	435352	2502837	2486317	206873	1205751	1045144			
1	Milch	1591427	9491285	7167608	114214	708788	556784	54798	341821	234049			
2	Butter	80829	647285	726691	41655	331708	386152	19986	159751	162392			
3	Käse	131684	807563	716209	69995	417575	353752	33583	201114	148656			
4	Fleisch und Fleischwaren	270082	1245614	1698579	137014	633915	771695	65737	305162	324310			
5	Därme	19486	108866	116646	9600	47402	52301	4606	22831	21991			
6	Fische und Fischzubereitungen	78039	587726	517366	31949	197023	193119	15328	94915	61214			
7	Walöl zur Ernährung	-	-	2	-	-	1	-	-	0			
8	Schmalz, Talg u. a. tierische Öle und Fette zur Ernährung	163417	786183	776451	19270	95040	104374	9244	45777	43923			
9	Eier, Eiweiß, Eigelb	18559	89052	83578	5177	26693	27498	2482	12856	11563			
10	Honig	2025	15609	12308	838	6080	4207	402	2928	1767			
11	Fischmehl u. dgl.	59045	382504	332893	5640	38613	36434	2707	18596	15279			
IC	Nahrungsmittel pflanzlichen Ursprungs	12854458	65681321	62875566	573344	3137450	2977359	275096	1512085	1252153			
1	Weizen	264560	3323829	4295660	12040	150712	156145	5776	72416	65753			
2	Roggen	445602	1027702	179067	9814	25028	7631	4709	12023	3214			
3	Gerste	172282	1910972	747110	4047	48040	34593	1942	23209	14521			
4	Hafer	8811	123413	230744	409	5872	9712	196	2838	4075			
5	Mais	171622	1003617	1610393	9496	52919	73095	4556	25529	30729			
6	Hirse und sonstiges Getreide	558	8858	1905	53	442	272	25	208	113			
7	Reis	92612	348925	229852	11570	47210	40036	5551	22757	16819			
8	Müllereierzeugnisse	569757	4070376	3862580	24669	161942	166222	11834	78058	69894			
9	Malz	259836	1038940	494112	15431	61472	34811	7405	29566	14664			
10	Nichtöhlhaltige Sämereien	5397	68731	78715	3294	70146	90727	1580	33682	37906			
11	Hülsenfrüchte zur Ernährung	7899	41325	27226	712	7119	6399	342	3443	2678			
12	Hülsenfrüchte zur Viehfütterung	1425	13291	8006	99	975	714	47	474	296			
13	Grün- und Rauhfutter	137218	931555	1472974	1425	10016	20894	683	4828	8776			
14	Kartoffeln	17561	497659	951990	636	16948	54280	304	8173	22726			
15	Anderer Hackfrüchte	424	22184	14330	7	444	432	3	212	179			
16	Gemüse und sonstige Küchengewächse	34796	244988	258558	6081	39440	43543	2920	19005	18315			
17	Obst, außer Südfrüchten	73647	380700	288859	15060	58416	47046	7226	28126	19823			
18	Südfrüchte	57023	190262	181153	5778	24102	22356	2772	11592	9401			
19	Gemüse-, Obstkonserven, Fruchtsäfte u. dgl.	161317	826816	728225	36321	175562	145089	17432	84573	61036			
20	Kakao, roh	1	842	892	1	509	844	0	245	358			
21	Kakaoverzeugnisse	59646	407599	345484	42763	280738	174983	20520	135205	73505			
22	Gewürze	3084	17050	14124	3110	17381	13084	1490	8372	5509			
23	Zucker	1290048	4582362	3294614	107381	353820	298270	51523	170548	125786			
24	Ölfrüchte zur Ernährung	9319	391554	306450	1218	33383	34005	583	16160	14192			
25	Pflanzliche Öle und Fette zur Ernährung	446603	2788463	2715210	76828	450211	469576	36863	217076	197492			
26	Margarine und ähnliche Speisefette	70956	411186	359102	12516	69437	67024	6006	33485	28185			
27	Ölkuchen	718043	3775521	3234261	33992	175941	212214	16265	84773	89380			
28	Kleie	90412	925276	643693	2757	28912	24854	1322	13931	10451			
29	Sonstige Abfallerzeugnisse zur Viehfütterung	349984	2090474	2996018	4559	30346	57147	2188	14609	23952			
31	Sonstige pflanzliche Nahrungsmittel ⁴⁾	7325688	34111293	33200339	128049	691621	626903	61443	333538	263790			
32	Lebende Pflanzen und Erzeugnisse der Ziergärtnerei	8327	107558	103920	3318	48346	44458	1590	23431	18655			
ID	Genußmittel	548960	2655239	2912834	191829	1014981	1039066	92036	489191	436867			
1	Hopfen	8601	142875	109757	11013	124477	115102	5285	60104	48255			
2	Kaffee	33904	167209	155888	47653	240194	285221	22864	115755	120007			
3	Tee	1178	6645	8912	966	5035	6080	463	2426	2560			
4	Rohtabak	8985	62044	54617	2073	12121	9693	994	5827	4083			
5	Tabakerzeugnisse	28144	158608	121396	41715	230658	195386	20015	110977	82153			
6	Bier	304793	1381884	1822206	32501	146752	213684	15593	70885	89765			
7	Branntwein	5438	31307	32011	4903	24801	20447	2351	11970	8594			
8	Wein	157917	704667	608047	51005	230943							

Spezialhandel

4 Mengen und Werte nach Warengruppen und -untergruppen der Ernährungswirtschaft und der Gewerblichen Wirtschaft

Nr. der Systematik	Warenbenennung	Einfuhr								
		1978		1977	1978		1977	1978		1977
		Juni	Januar/Juni		Juni	Januar/Juni		Juni	Januar/Juni	
		dt = 100 kg		1000 DM		1000 \$				
15	Ölfrüchte für techn. Öle	115706	1020359	732689	6845	55561	57920	3284	26940	24472
16	Steinkohlen einschl. Preßkohlen	6596989	32672650	30425815	62160	282107	289682	29824	135928	121856
17	Braunkohlen einschl. Preßkohlen	1386382	7796665	8128135	4545	25158	24265	2181	12123	10199
18	Erdöl, roh	72746135	438168418	477802942	1589325	9605353	11848128	752962	4625196	4980594
19	Eisenerze	39322621	214169044	200906357	186104	1062752	1066620	89293	511663	448567
20	Eisen-, manganhaltige Abbrände, Schlacken u. dgl.	1431070	6967506	7644752	2297	13909	11791	1102	6708	4964
21	Manganerze	930942	1819218	637199	14100	23975	8405	6765	11521	3539
22	Kupfererze und kupferhaltige Kiesabbrände	809777	5568766	7287004	21437	215689	225299	10285	103500	94768
23	Bleierze	136068	825353	790793	8936	52401	54326	4288	25150	22852
24	Zinkerze	283170	2443071	2213149	8593	75968	110558	4123	36489	46541
25	Chromerze	165620	1573327	2289523	2545	22688	46054	1221	10860	19415
26	Nickelerze	13579	75256	72663	10298	57462	67452	4941	27575	28366
27	Schwefelkies	180044	341961	530525	929	1992	3242	446	956	1363
28	Sonstige Erze und Metallaschen	718275	4451181	4933324	68162	344438	354345	32704	165889	149033
29	Bauxit, Kryolith	2365123	20911202	23077747	13868	116302	131788	6654	56000	55400
30	Speise- und Industriesalz	537671	3351337	4353080	2534	16788	19220	1215	8103	8077
31	Kaliohsalz	-	484	95	-	33	2	-	17	1
32	Sonstige Steine und Erden	2392806	10230303	101605848	100369	492318	528151	48156	237145	222197
33	Rohphosphate	1784044	11571513	12857757	16283	100170	130910	7813	48205	55039
34	Sonstige Rohstoffe für chemische Erzeugnisse	619407	4014477	4446967	27299	157860	182347	13100	76081	76616
36	Pflanzliche Flecht- und Polsterstoffe u. dgl.	22436	93515	93545	3145	16233	16050	1510	7808	6751
37	Edelsteine, Schmucksteine und Perlen; roh	1322	7804	7737	17307	68243	38462	8304	32940	16175
38	Sonstige Rohstoffe, auch Abfälle	780570	4171991	4201199	19916	108665	124664	9553	52407	52427
IIB	Halbwaren	82275740	530707598	432705853	3045279	18416444	17349373	1461143	8872893	7297266
1	Rohseide und Seidengespinste	598	3106	3557	2865	15063	16187	1376	7270	6811
2	Reyon (Kunstseide), synthetische Fäden, auch gewirnt	119970	708609	634063	76304	447102	422979	36615	215342	177799
	Gespinnste aus:									
3	Zellwolle und synthet. Fasern	52255	302813	282398	46775	270296	264205	22443	130210	111059
4	Wolle und anderen Tierhaaren	18361	104469	107787	32106	183660	198054	15406	88499	83234
5	Baumwolle	106786	581706	553353	63849	351334	385548	30639	169369	162104
6	Flachs, Hanf, Jute, Hartfasern u. dgl.	11058	66663	72818	3499	24357	26709	1677	11733	11230
7	Bau- und Nutzholz (Schnittholz)	2817478	12570207	10511322	163723	742289	682942	78554	357306	287479
8	Holzmasse, Zellstoff	1922463	11091183	10146499	125179	726488	926987	60062	349846	369838
9	Kautschuk, bearbeitet	71064	359457	305849	21803	109830	100407	10460	52910	42223
10	Glasmasse, Rohglas	7724	53082	44290	2669	17217	12354	1280	8304	5192
11	Zement	1379723	5545648	3935823	11579	45319	34333	5556	21866	14463
12	Sonstige mineralische Baustoffe	1956739	8769978	9461542	60440	292088	283165	29000	140820	119156
13	Roheisen	188150	1531995	1563419	6942	49257	56549	3331	23706	23792
14	Alteisen (Schrott)	1404165	7805751	7312852	33390	169219	172077	16020	81617	72364
15	Ferrolegierungen	512947	3915740	3080449	68355	451606	443891	32794	217361	186446
16	Eisenhalbzeug	2135079	12416138	11221578	112981	678958	647688	54208	327677	272619
	NE-Metalle, roh, auch Legierungen und Altmetalle:									
17	Aluminium	510005	2870925	3058346	105576	609092	697409	50655	293655	293329
18	Kupfer	647982	3630075	3564060	164219	916140	1122665	78794	441207	471977
19	Nickel	37006	232962	192769	32844	201250	215218	15759	96994	90463
20	Blei	135663	867286	841180	17539	108486	107049	8414	52191	45004
21	Zinn	8292	74821	82912	19333	177697	179423	9277	85612	75430
22	Zink	183264	817640	764082	20935	95983	130090	10046	46268	54672
23	Sonstige unedle Metalle	39911	220797	212478	28406	168496	159971	13628	81056	67241
24	Fettsäuren, Paraffin, Vaselin und Wachse	346780	1570909	1610338	28281	139378	147149	13572	67171	61870
25	Sonstige techn. Fette und Öle	231979	1530438	1640218	23396	149967	191563	11226	72268	80548
26	Koks	702305	4012459	4760291	7952	47571	72517	3815	22953	30501
27	Rückstände der Erdöl- u. Steinkohlenteerdestillation	1959859	8267287	8325093	27431	124646	146577	13161	59986	61704
28	Kraftstoffe, Schmieröle; Erdgas	57336761	402221283	310866618	1280131	8519211	6745963	614205	4103642	2837907
29	Teer und Teerdestillationserzeugnisse	1837827	9852662	9085329	62619	336765	381046	30047	162171	160237
30	Aufbereitete Kalidüngemittel	107262	368267	348254	2067	7083	6807	992	3405	2862
31	Thomasphosphatmehl	654282	2766386	3086312	5996	26479	31327	2877	12747	13179
32	Sonstige Phosphordüngemittel	217459	741880	1209945	4914	18396	34067	2357	8863	14369
33	Stickstoff- und and. anderweitig nicht genannte Düngemittel	1330649	8315172	7443180	34534	235535	203439	16570	113368	85492
34	Gerbstoffauszüge	3683	37322	35267	421	4350	4252	201	2095	1789
35	Sonstige chemische Halbwaren	3204932	16116870	15956577	159648	828631	924667	76604	399327	368733
37	Gold für gewerbliche Zwecke	108	861	837	74223	442364	459727	35612	213639	193418
38	Sonstige Halbwaren ¹⁾	75171 ²⁾	364751 ²⁾	373718 ²⁾	112355	684841	714372	53910	330439	300732
IIC	Fertigwaren	28933730	158942487	151300944	12135108	65341947	59987273	5822383	31488077	25212673
IICa	Vorserzeugnisse	19535475	108343791	104023259	3207155	17689686	17013641	1538780	8524631	7152846
	Gewebe, Gewirke u. dgl. aus:									
1	Seide, Reyon (Kunstseide) und synthetischen Fäden	55873	298061	282185	113335	632304	549762	54381	304589	231185
2	Zellwolle und synthet. Fasern	169337	1011397	941348	156154	876625	793868	74922	422274	333714
3	Wolle und anderen Tierhaaren	59209	291049	301621	182303	938757	833680	87473	451688	350566
4	Baumwolle	78619	474573	498564	118150	689084	701784	56682	331830	294864
5	Flachs, Hanf, Jute, Hartfasern u. dgl.	44067	260884	220256	30931	171218	163637	14837	82514	68820
6	Leder	27472	164952	161478	86036	456919	447037	41279	220181	188103
7	Felle zu Pelzwerk, bearbeitet	3747	18719	18969	37412	218168	192952	17952	105252	81159
8	Papier und Pappe	3089555	16806575	15234861	318735	1706903	1666593	152928	822534	700677
9	Furniere, Sperrholz, Faßholz u. dgl.	1061726	5984641	4851773	108324	600158	527262	51975	289108	221727
10	Steinzeug-, Ton- und Porzellanerzeugnisse	854089	4597796	4088987	68449	380242	345719	32842	183162	145372
11	Glas	301888	1605929	2030974	37223	202356	217107	17860	97479	91320
12	Kunststoffe	2067388	11015492	11145647	440165	2329275	2436368	211199	1122594	1024167
13	Teerfarbstoffe	24439	128219	138532	31928	167410	152585	15319	80738	64104
14	Sonstige Farbstoffe; Farben, Lacke und Kitte	190853	919963	803473	56031	269832	242598	26884	130016	102022

¹⁾ Einschl. elektrischer Strom. – Der Außenhandel mit elektrischem Strom umfaßt die finanziellen Abrechnungen (einschl. einiger Sonderfälle). – ²⁾ Außerdem elektrischer Strom: Juni 1978: 724818 (000) kWh; Jan./Juni 1978: 3676199 (000) kWh; Jan./Juni 1977: 4543675 (000) kWh.

Spezialhandel

4 Mengen und Werte nach Warengruppen und -untergruppen der Ernährungswirtschaft und der Gewerblichen Wirtschaft

Nr. der Systematik	Warenbenennung	Ausfuhr								
		1978		1977		1978		1977		
		Juni	Januar/Juni	Juni	Januar/Juni	Juni	Januar/Juni	Juni	Januar/Juni	
		dt = 100 kg		1000 DM		1000 \$				
15	Ölfrüchte für techn. Öle	523	3722	3444	121	648	568	58	313	239
16	Steinkohlen einschl. Preßkohlen	15833425	95621590	61316718	215428	1345033	976544	103363	648578	410777
17	Braunkohlen einschl. Preßkohlen	348900	2207448	1779029	4072	27971	20232	1954	13431	8511
18	Erdöl, roh	-	153	165	-	10	8	-	5	4
19	Eisenerze	13928	41111	21589	247	630	501	118	303	210
20	Eisen-, manganhaltige Abbrände, Schlacken u. dgl.	2589202	16081196	16181888	3165	19122	20692	1519	9217	8711
21	Manganerze	2535	15272	16064	106	569	850	51	272	359
22	Kupfererze und kupferhaltige Kiesabbrände	-	0	30243	-	2	63	-	1	26
23	Bleierze	-	100	53530	-	3	3288	-	1	1375
24	Zinkerze	76748	318882	347778	2391	11599	19158	1147	5572	8058
25	Chromerze	1187	20686	22624	40	876	923	19	423	389
26	Nickelerze	-	-	0	-	-	1	-	-	0
27	Schwefelkies	1879	4182	4100	103	409	441	49	198	185
28	Sonstige Erze und Metallaschen	182988	877605	848335	15343	70727	82348	7382	34108	34633
29	Bauxit, Kryolith	9214	34255	34000	383	1481	1621	184	715	682
30	Speise- und Industriesalz	1444845	9540101	10824318	5731	38813	40849	2750	18704	17134
31	Kaliohsalz	11180	77675	113530	85	546	803	41	282	337
32	Sonstige Steine und Erden	32069342	139836478	125608031	72935	362577	352892	34994	174731	148504
33	Rohphosphate	-	250	100	-	5	1	-	3	0
34	Sonstige Rohstoffe für chemische Erzeugnisse	749936	5352557	5136857	16662	113485	112337	7991	54663	47227
36	Pflanzliche Flecht- und Polsterstoffe u. dgl.	2539	10916	10276	766	4300	3958	367	2070	1663
37	Edelsteine, Schmucksteine und Perlen; roh	169	821	1330	1503	10213	12235	722	4914	5147
38	Sonstige Rohstoffe, auch Abfälle	1262341	7172076	7850015	18272	101840	109912	8766	49103	46209
IIB	Halbwaren	40546464	220584248	175101321	1721711	9819710	9221740	828086	4732368	3878945
1	Rohseide und Seidengespinnste	156	1574	2045	1057	7677	9215	507	3699	3871
2	Reyon (Kunstseide), synthetische Fäden, auch gezwirnt	286973	1786807	1726502	176662	1055748	1091720	84780	508548	459018
	Gespinnste aus:									
3	Zellwolle und synthet. Fasern	51275	290520	274554	54791	305681	306531	26289	147312	128855
4	Wolle und anderen Tierhaaren	6789	39209	47458	11314	65227	80342	5428	31392	33789
5	Baumwolle	14260	68988	79634	12310	62682	87180	5907	30202	36618
6	Flachs, Hanf, Jute, Hartfasern u. dgl.	1310	7172	8977	1082	6110	8277	520	2946	3484
7	Bau- und Nutzholz (Schnittholz)	488090	3029009	3628045	25028	148262	173412	12008	71434	72937
8	Holzmasse, Zellstoff	93010	529596	653741	7021	40233	59062	3367	19411	24838
9	Kautschuk, bearbeitet	91953	549727	551249	36687	199031	210149	17803	95288	88351
10	Glasmasse, Rohglas	27592	165561	177307	8442	46826	48914	4052	22571	20567
11	Zement	2649117	13175315	11817349	22899	118725	101434	10986	56187	42612
12	Sonstige mineralische Baustoffe	1836475	9067675	7509569	81551	448133	404807	39126	215022	170286
13	Roheisen	580971	3659331	4126182	18837	117970	144400	9038	56790	60675
14	Alteisen (Schrott)	3090215	14000971	13771226	60981	243389	268443	29280	117258	112887
15	Ferrolegierungen	110529	579107	682438	17526	99059	141424	8410	47721	59502
16	Eisenhalbzeug	2443286	14754256	12195320	137791	812328	703521	66112	391585	296193
	NE-Metalle, roh, auch Legierungen und Altmetalle:									
17	Aluminium	312990	1634058	1496636	73721	381950	369955	35371	184252	155571
18	Kupfer	173527	957273	833760	46499	280842	273280	22309	125737	115017
19	Nickel	13977	58021	89028	10829	47913	65782	5195	23104	27730
20	Blei	155890	603749	573708	22318	93872	100176	10710	45316	42195
21	Zinn	5986	28725	17574	15102	70486	37947	7246	33874	15973
22	Zink	105608	550744	786572	12539	67972	136097	6016	32773	57234
23	Sonstige unedle Metalle	5957	31912	32805	9293	46592	53371	4459	22468	22449
24	Fettsäuren, Paraffin, Vaseline und Wachse	272904	1724876	1640100	45121	260511	253892	21652	125636	106798
25	Sonstige techn. Fette und Öle	183395	1063505	673489	22073	125932	94611	10592	60758	39789
26	Koks	9489652	41828709	28661099	191482	902014	704287	91864	435248	296521
27	Rückstände der Erdöl- u. Steinkohlenteerdestillation	959799	4778858	4447962	29807	156580	154102	14302	75486	64872
28	Kraftstoffe, Schmieröle; Erdgas	10130932	64249840	39424173	255864	1611032	1231230	122680	776165	517621
29	Teer und Teerdestillations-erzeugnisse	299172	1897538	2110950	14134	94844	110893	6780	45672	46727
30	Aufbereitete Kalidüngemittel	595997	3266520	3663388	11280	62935	75759	5412	30271	31784
31	Thomasphosphatmehl	22039	29133	42431	340	456	251	163	218	105
32	Sonstige Phosphordüngemittel	31901	195251	51587	802	4545	1545	386	2196	652
33	Stickstoff- und and. anderweitig nicht genannte Düngemittel	1197190	10977458	9662629	28164	273638	226755	13514	132295	95283
34	Gerbstoffauszüge	47	144	200	42	71	33	21	35	14
35	Sonstige chemische Halbwaren	4717396	24301182	22955893	187559	1082011	1151534	89995	520855	484428
37	Gold für gewerbliche Zwecke	31	166	77	40038	203437	83802	19210	98091	35347
38	Sonstige Halbwaren ¹⁾	1200732	7017682	6856842	30925	299066	257796	14836	143914	108272
IIC	Fertigwaren	43850914	234357089	215883218	21964384	118639650	115074788	10538487	57182881	48387958
IICa	Vorerzeugnisse	28653392	140988831	123584651	4562378	24327003	23553502	2189023	11724530	9903982
	Gewebe, Gewirke u. dgl. aus:									
1	Seide, Reyon (Kunstseide) und synthetischen Fäden	82510	443817	430665	164351	861158	839782	78854	414814	353142
2	Zellwolle und synthet. Fasern	101892	580837	565305	152240	852329	815168	73043	410617	342627
3	Wolle und anderen Tierhaaren	22845	101565	99018	55202	242069	229748	26487	115665	96730
4	Baumwolle	70376	406132	427451	129614	753861	770113	62191	363271	323579
5	Flachs, Hanf, Jute, Hartfasern u. dgl.	43390	253843	237241	37566	208477	187970	18025	100566	79054
6	Leder	25679	138918	145807	37957	200670	223773	18211	96752	94096
7	Felle zu Pelzwerk, bearbeitet	1449	6702	6784	47577	226201	211333	22827	109091	88945
8	Papier und Pappe	1337353	7060641	6400535	184915	981280	952785	88722	472963	400678
9	Furniere, Sperrholz, Faßholz u. dgl.	492616	2898711	2921343	48035	277429	276848	23045	133636	116382
10	Steinzeug-, Ton- und Porzellan-erzeugnisse	523589	2806384	2737564	67983	358890	357675	32616	172983	150417
11	Glas	397541	2123164	2053088	54821	304638	279702	26303	146834	117652
12	Kunststoffe	3125559	16853433	16191577	752075	4104975	4113423	360844	1978399	1748710
13	Teerfarbstoffe	99081	518282	504320	185772	987539	1013407	89134	476113	426059
14	Sonstige Farbstoffe; Farben, Lacke und Kitten	610714	3010426	2778863	167841	837576	808806	80432	403628	340138

¹⁾ Einschl. elektrischer Strom. - Der Außenhandel mit elektrischem Strom umfaßt die finanziellen Abrechnungen (einschl. einiger Sonderfälle). - ²⁾ Außerdem elektrischer Strom: Juni 1978: 294229 (000) kWh; Jan./Juni 1978: 3463858 (000) kWh; Jan./Juni 1977: 2743186 (000) kWh.

Spezialhandel

4 Mengen und Werte nach Warengruppen und -untergruppen der Ernährungswirtschaft und der Gewerblichen Wirtschaft

Nr. der Systematik	Warenbenennung	Einfuhr								
		1978		1977		1978		1977		
		1978	1977	1978	1977	1978	1977	1978	1977	
		Juni	Januar/Juni	Juni	Januar/Juni	Juni	Januar/Juni	Juni	Januar/Juni	
dt = 100 kg		1000 DM		1000 \$						
15	Dextrine, Gelatine und Leime	221058	1329913	1173800	19353	102739	98974	9285	49554	41599
16	Sprengstoffe, Schießbedarf, Zündwaren	8636	46303	45978	4871	33355	33282	2336	16080	14001
17	Sonst. chemische Vorerzeugnisse	2930121	14810034	13407261	484822	2750248	2477477	232595	1324947	1041412
18	Gußröhren	18662	103551	144257	2548	13044	17059	1223	6288	7180
19	Stahlröhren	346157	1732689	1463341	49466	250065	230207	23735	120539	96790
20	Stab- und Formeisen	3531781	19491691	17415954	268275	1442741	1316347	128718	695854	553431
21	Blech aus Eisen	3004841	19178039	21035144	254667	1528261	1636158	122194	737199	687740
22	Draht aus Eisen	946694	5612245	5677377	84774	476756	470702	40673	229801	197915
23	Eisenbahnoberbaumaterial	44056	168705	157250	1581	6578	6726	760	3174	2828
24	Schmiedbarer Guß, Schmiedestücke, Stangen, Bleche, Draht usw. aus:	22137	116712	102651	4624	23887	21412	2219	11501	9007
25	Kupfer, Kupferlegierungen	133455	743436	743305	50588	277911	328438	24270	133884	138116
26	Aluminium, Aluminiumlegierungen	157499	915506	1087599	69295	403425	470216	33247	194416	197667
27	sonstigen unedlen Metallen	33236	157443	138200	32898	183453	173031	15786	88391	72796
28	Edelmetallen	35	356	258	3113	24949	13047	1494	12079	5487
30	Edelsteine, Schmucksteine und Perlen, bearbeitet	20	123	120	71869	439124	346037	34482	211728	145518
31	Sonstige Vorerzeugnisse	108825	558795	712186	19235	93899	103576	9230	45237	43559
IICb	Enderzeugnisse	9398255	50598696	47277685	8927953	47652261	42953632	4283603	22963446	18059827
1	Strick-, Wirkwaren u. dgl. aus:									
2	Seide oder Chemiefasern	54738	288559	266787	180811	1008076	997161	86759	485702	418797
3	Wolle und anderen Tierhaaren	8315	28602	22573	54299	208319	158816	26052	100153	66682
4	Baumwolle	30368	176587	179262	85898	606592	648110	41213	292732	272019
	Sonstige Kleidung u. dgl. aus:									
5	Seide oder Chemiefasern	51955	379400	327816	198763	1476424	1253994	95365	712355	526533
6	Wolle und anderen Tierhaaren	9030	30230	22536	48019	192172	145646	23043	92494	61239
7	Baumwolle	77819	467099	528283	207422	1329278	1485761	99519	641118	624173
	Flachs, Hanf, Jute, Hartfasern u. dgl.	4371	31244	38951	10295	85348	82261	4942	41218	34570
8	Hüte	3417	16417	15068	10003	50296	47517	4799	24225	19979
9	Sonstige Spinnstoffwaren	94176	583926	633005	74631	438334	449680	35806	211322	188940
10	Peitzwaren	4421	18794	20505	72689	255160	230820	34877	122889	97166
11	Schuhe aus Leder	69417	434802	434383	190998	1120467	1008288	91640	539891	423303
12	Andere Lederwaren	39467	231066	188953	108067	694615	579646	51850	334599	243523
13	Papierwaren	322376	1845946	1592421	83225	464432	436199	39930	223875	183407
14	Bücher, Karten, Noten, Bilder	101131	569399	460735	79801	436637	348795	38290	210405	146593
15	Holzwaren	506916	2646631	2353622	235127	1264856	1056007	112811	609737	444161
16	Kautschukwaren	343606	1840775	1799438	191594	1034516	1008196	91927	498500	423884
17	Steinwaren	479375	2296648	2289351	40577	195552	177758	19466	94251	74807
18	Steinzeug-, Ton-, Steingut- und Porzellanwaren	89419	527933	421341	40101	218340	173725	19241	105203	73064
19	Glaswaren	457876	2141926	1888285	78553	421961	406338	37688	203343	170821
20	Messerschmiedewaren	4575	26643	24232	12235	66136	55486	5870	31844	23327
21	Werkzeuge und landwirtschaftliche Geräte	29599	172340	165784	38443	235150	227224	18442	113284	95573
22	Sonstige Eisenwaren	1297527	7112838	6287698	353091	1884293	1764558	169416	908112	741993
23	Waren aus Kupfer und Kupferlegierungen	16410	88377	91133	19565	104854	109108	9387	50557	45884
24	Edelmetallwaren, vergoldete und versilberte Waren	528	3171	2467	34752	171081	154813	16673	82504	65149
25	Sonstige Waren aus unedlen Metallen	138425	750525	708523	126964	674886	651872	60913	325258	274139
26	Werkzeugmaschinen einschl. Walzwerksanlagen	108814	540239	435796	149123	728523	514914	71545	350970	216539
27	Masch. f. d. Spinnstoff-, Leder- und Lederwarenindustrie	39238	195261	201147	74479	355581	345543	35739	171234	145200
28	Landwirtschaftl. Maschinen einschl. Ackerschlepper	142596	710816	638528	105343	510287	440842	50541	246044	185312
29	Dampflokomotiven	-	-	-	-	-	-	-	-	-
30	Kraftmaschinen	23848	140052	148016	54793	275868	302920	26288	132945	127340
31	Pumpen, Druckluftmaschinen u. dgl.	109864	570787	599847	150132	769902	816054	72035	371090	343253
32	Fördermittel	133109	589062	459486	86681	387838	319168	41588	186879	134210
33	Papier- und Druckmaschinen	21859	120833	113390	46241	248553	214188	22187	119906	90008
34	Büromaschinen	29113	148196	130573	352080	1738068	114191	168927	837430	695730
35	Maschinen für die Nahrungs- und Genußmittelindustrie	14283	79339	68783	37468	183894	156050	17975	88544	65744
36	Sonstige Maschinen	406132	2123991	2026209	504726	2537268	2338878	242164	1223112	983491
41	Elektrotechnische Erzeugnisse (auch elektrische Maschinen)	687207	3963763	3692217	1358543	7321220	6647500	651827	3527783	2794885
42	Uhren	2328	12178	9929	56736	283575	217946	27219	136631	91677
43	Feinmechanische und optische Erzeugnisse	42072	237859	203862	279273	1501659	1396266	133994	723349	587174
44	Waren aus Wachs oder Fetten; Seifen	21074	101345	113188	6878	36790	39472	3299	17733	16600
45	Waren aus Kunststoffen	235441	1330690	1188883	182151	1003091	915678	87391	483590	384992
46	Spielfilme und andere belichtete Filme und Platten	501	3284	2476	6865	42248	35909	3294	20379	15094
47	Photochemische Erzeugnisse	44284	239665	208356	83824	467189	442973	40216	225151	186385
48	Bleistifte und chem. Bürobedarf	46276	260644	229992	21885	123704	112369	10501	59638	47236
49	Pharmazeutische Erzeugnisse (auch unzubereitet)	57083	281496	259842	234423	1236974	1043331	112478	596220	438498
50	Kosmetische Erzeugnisse	25529	155005	137851	31772	181479	161217	15246	87528	67791
51	Sonstige chemische Erzeugnisse	699838	3718712	3374326	127758	676817	605779	61302	326073	254597
52	Musikinstrumente	4981	32265	32758	11118	65833	59164	5336	31713	24870
53	Kinderspielzeug, Christbaum-schmuck	43547	235411	262999	52943	277277	296180	25398	133389	124512
55	Wasserfahrzeuge	259328 ¹⁾	1090370 ¹⁾	1268905 ¹⁾	135422	499249	680997	64975	238956	287384
56	Luftfahrzeuge	7843	48381	38434	310520	1674762	1358262	148987	807738	571393
57	Kraftfahrzeuge	1711500	8560698	7442946	1561161	7776545	6331990	749045	3748779	2662978
58	Fahräder	32412	150864	163476	26766	118155	110826	12845	56946	46638
59	Sonstige Fahrzeuge	64299	414718	401486	34218	207818	191391	16414	100184	80476
69	Sonstige Enderzeugnisse	148599	1832894	2660852	268708	1784319	1545945	128928	857941	650094
III	Außerdem:									
1	Rückwaren	278289	1291470	1356470	409546	1563784	1411958	196500	752960	594135
2	Ersatzlieferungen	2510	18409	14152	6622	43183	25842	3177	20797	10863
	Insgesamt	300084713	1742103201	1657389619	21657884	120373409	116268828	10391427	57999847	48889932

1) Juni 1978: 52158 Stück; Jan./Juni 1978: 252973 Stück; Jan./Juni 1977: 437202 Stück.

Spezialhandel

4 Mengen und Werte nach Warengruppen und -untergruppen der Ernährungswirtschaft und der Gewerblichen Wirtschaft

Nr. der Systematik	Warenbenennung	Ausfuhr								
		1978		1977	1978		1977	1978		1977
		Juni	Januar/Juni		Juni	Januar/Juni		Juni	Januar/Juni	
		dt = 100 kg		1000 DM		1000 \$				
15	Dextrine, Gelatine und Leime	276000	1438953	908328	34969	196271	175195	16779	94574	73664
16	Sprengstoffe, Schießbedarf, Zündwaren	16006	93636	86942	11795	64752	59815	5658	31234	25153
17	Sonst. chemische Vorerzeugnisse	6117931	33124964	28913484	865433	4680463	4571070	415238	2255920	1922008
18	Gußröhren	247608	968051	780357	27905	112797	98122	13390	54462	41291
19	Stahlröhren	1754552	8367433	5946139	248292	1220314	975042	119130	588043	409841
20	Stab- und Formeisen	3747955	19849595	17716458	359620	1858566	1791290	172547	895834	753401
21	Blech aus Eisen	5570017	29662081	23763344	446726	2367917	2136529	214337	1141086	898481
22	Draht aus Eisen	1034001	5170111	5393408	101733	524425	562351	48813	252649	236501
23	Eisenbahnoberbaumaterial	192101	1043285	701949	15300	83546	59898	7340	40186	25183
24	Schmiedbarer Guß, Schmiedestücke Stangen, Bleche, Draht usw. aus:	117901	622375	634066	32000	168113	176560	15356	81075	74243
25	Kupfer, Kupferlegierungen	255507	1458733	1183723	116548	648753	615965	55917	312701	259060
26	Aluminium, Aluminiumlegierungen	243071	1301808	1217777	102739	550385	529265	49296	265286	222553
27	sonstigen unedlen Metallen	34020	162033	199868	37540	196688	255987	18009	94778	107886
28	Edelmetalle	602	3383	2845	24208	117591	95322	11615	56630	40091
30	Edelsteine, Schmucksteine und Perlen, bearbeitet	21	101	104	26692	197160	171910	12808	95326	72283
31	Sonstige Vorerzeugnisse	111705	529454	656498	25129	142170	153119	12058	68504	64364
IICb	Enderzeugnisse	17197522	93358258	92298567	17402006	94312647	91521296	8349464	45458351	36483967
1	Strick-, Wirkwaren u. dgl. aus:									
2	Seide oder Chemiefasern	12302	73178	65717	55772	432818	391193	26759	208821	164175
3	Wolle und anderen Tierhaaren	1424	5673	5020	13706	55260	43238	6577	26613	18170
3	Baumwolle	5418	30680	33248	24237	180626	199820	11630	87284	83869
4	Sonstige Kleidung u. dgl. aus:									
4	Seide oder Chemiefasern	13146	101075	92491	63075	650764	571045	30265	314583	239635
5	Wolle und anderen Tierhaaren	3651	23908	21286	32106	249389	212400	15403	120409	89898
6	Baumwolle	12580	80840	93835	45321	373844	399670	21745	180659	167852
7	Flachs, Hanf, Jute, Hartfasern u. dgl.	1655	10730	14909	5602	44869	67028	2689	21679	28161
8	Hüte	798	4402	4189	2973	16572	15694	1427	7999	6599
9	Sonstige Spinnstoffwaren	71488	392746	407105	72553	397940	403787	34810	191822	169745
10	Pelzwaren	622	2474	2687	12402	47902	45771	5950	23075	19281
11	Schuhe aus Leder	8606	58183	58482	34283	228983	218416	16450	110424	91653
12	Andere Lederwaren	8514	48785	45757	28786	171592	163152	13812	82797	68606
13	Papierwaren	422931	2180180	1921637	141357	757766	697862	67820	365234	293489
14	Bücher, Karten, Noten, Bilder	188982	1163839	1101554	161812	932513	848795	77639	448911	356718
15	Holzwaren	626509	3434762	3392574	290974	1552068	1394307	139609	748275	586467
16	Kautschukwaren	367348	1948919	1995250	241789	1273226	1295039	116009	614073	544617
17	Steinwaren	65697	379044	399324	21018	110006	101563	10084	53036	42697
18	Steinzeug-, Ton-, Steingut- und Porzellanwaren	130197	690760	676918	77161	405088	375029	37023	195313	157682
19	Glaswaren	448157	2102768	2485692	88620	468725	467577	42519	226009	196678
20	Messerschmiedewaren	8491	51489	47844	36130	209724	183762	17334	101116	77270
21	Werkzeuge und landwirtschaftliche Geräte	66070	374294	385521	131379	729058	695066	63038	351390	292552
22	Sonstige Eisenwaren	3287971	17925974	15845366	1075829	5524591	5225576	516181	2660984	2197393
23	Waren aus Kupfer und Kupferlegierungen	31205	167935	146946	45142	244711	222832	21659	117966	93698
24	Edelmetallwaren, vergoldete und versilberte Waren	1266	6656	6996	74217	374299	348765	35610	180696	146724
25	Sonstige Waren aus unedlen Metallen	225338	1180899	1154183	226049	1196434	1168088	108459	576862	491205
26	Werkzeugmaschinen einschl. Wälzwerksanlagen	313025	1762495	1768464	676839	3612944	3415448	324746	1739031	1435500
27	Masch. f. d. Spinnstoff-, Leder- und Lederwarenindustrie	142951	763039	771254	354260	1892804	2019379	169977	912453	848608
28	Landwirtschaftl. Maschinen einschl. Ackerschlepper	376970	2276807	2494631	286812	1715596	1854185	137617	827250	779452
29	Dampflokomotiven	-	670	-	-	-	26	-	-	11
30	Kraftmaschinen	84629	499634	439764	216612	1327273	1165572	103931	638836	490250
31	Pumpen, Druckluftmaschinen u. dgl.	224923	1181909	1193768	489735	2409679	2291721	234974	1160784	963669
32	Fördermittel	277157	1524926	1530699	309790	1639410	1640401	148636	790199	689866
33	Papier- und Druckmaschinen	98524	547957	551484	258824	1404289	1343134	124184	676785	564685
34	Büromaschinen	38694	202785	217839	361545	1880190	2075375	173466	906255	872596
35	Maschinen für die Nahrungs- und Genußmittelindustrie	73298	413838	401144	207324	1182824	999594	99474	570050	420470
36	Sonstige Maschinen	1140282	6435116	6420803	1705295	9452857	9318984	818202	4557295	3919100
41	Elektrotechnische Erzeugnisse (auch elektrische Maschinen)	1197819	6246956	6049786	2709642	14252878	13005364	1300089	6869177	5469448
42	Uhren	10805	53908	55739	75290	354055	327435	36127	170734	137704
43	Feinmechanische und optische Erzeugnisse	65935	355059	334005	544448	2721241	2533513	261221	1311922	1065286
44	Waren aus Wachs oder Fetten; Seifen	25967	159726	185769	9885	58236	65610	4742	28064	27564
45	Waren aus Kunststoffen	348362	1871571	1714713	298159	1606310	1469577	143055	774294	617996
46	Spielfilme und andere belichtete Filme und Platten	266	1592	1342	6239	34710	26615	2993	16730	11191
47	Photochemische Erzeugnisse	57692	297221	271835	109936	565817	558431	52745	272566	234874
48	Bleistifte und chem. Bürobedarf	33124	169256	157817	29787	153375	146738	14290	73926	61717
49	Pharmazeutische Erzeugnisse (auch unzubereitet)	115999	641140	595433	394348	2112316	1991907	189207	1017642	837408
50	Kosmetische Erzeugnisse	31820	187148	182124	31210	180334	167239	14972	87015	70316
51	Sonstige chemische Erzeugnisse	1814654	9991524	9564830	408175	2778249	2448637	195839	1341829	1028907
52	Musikinstrumente	5899	29838	30848	23982	121305	112238	11508	58509	47203
53	Kinderspielzeug, Christbaum-schmuck	37111	173669	170390	54761	254207	249277	26274	122607	104892
55	Wasserfahrzeuge	4860101)	31219971)	40017651)	103070	1433736	2196538	49451	690085	923621
56	Luftfahrzeuge	5535	33132	32702	225575	1368310	1124901	108229	663395	472854
57	Kraftfahrzeuge	3750231	19217347	19802723	3997284	20237011	20348080	1917891	9750358	8557063
58	Fahrräder	27351	164711	180435	22673	132088	136596	10878	63647	57437
59	Sonstige Fahrzeuge	179669	1280791	1287509	114648	754411	734020	55009	363822	308804
69	Sonstige Enderzeugnisse	222454	1312973	1503771	373565	2047426	1998750	179236	987081	841571
III	Außerdem:									
1	Rückwaren	136054	795691	802044	119085	655183	598457	57137	315180	251557
2	Ersatzlieferungen	33266	436685	154143	45120	240010	209616	21648	115743	88191
	Insgesamt	156511995	825243750	713424037	25621712	139316210	134635382	12293268	67148862	56614210

1) Juni 1978: 4721 Stück; Jan./Juni 1978: 25004 Stück; Jan./Juni 1977: 34279 Stück.

Spezial
5 Index der tatsächlichen Werte, des Volumens
nach Warengruppen der Ernährung
1970
5.1 Ins

Jahr Monat	Einfuhr											
	Insgesamt ¹⁾	Ernährungswirtschaft					Gewerbliche Wirtschaft					
		zu- sammen	Lebende Tiere	Nahrungsmittel		Genuß- mittel	zu- sammen	Roh- stoffe	Halb- waren	Fertigwaren		
			tierischen Ursprungs	pflanzl. Ursprungs					zu- sammen	Vor- erzeugnisse	End- erzeugnisse	
Index der												
1973 MD	132,7	134,0	171,4	147,8	131,4	118,1	132,6	126,6	122,2	137,6	134,6	139,0
1974 MD	164,0	140,3	150,8	144,3	147,2	101,4	170,0	234,0	172,2	152,0	151,2	152,4
1975 MD	168,2	148,8	178,8	151,5	153,2	120,8	172,8	203,5	156,6	169,7	148,3	179,4
1976 MD	202,7	172,2	167,2	178,4	169,4	175,2	210,1	243,7	196,4	205,4	184,9	214,7
1977 MD	214,6	187,9	179,6	178,7	179,4	241,6	221,0	237,4	200,8	223,1	195,6	235,4
Jan./Juni 1973 MD	132,3	132,9	167,2	141,3	130,5	125,5	132,5	122,4	112,1	141,8	139,5	142,8
Jan./Juni 1974 MD	158,0	137,6	139,8	139,3	146,8	93,4	163,5	227,0	166,6	145,3	148,8	143,7
Jan./Juni 1975 MD	161,8	148,3	154,0	138,0	159,7	113,9	165,2	193,2	150,4	162,3	146,6	169,4
Jan./Juni 1976 MD	195,8	163,8	171,2	168,8	163,5	156,2	203,5	226,7	194,0	200,2	180,3	209,2
Jan./Juni 1977 MD	212,2	188,0	143,7	160,5	186,3	246,7	218,2	241,0	196,5	219,0	200,2	227,5
Jan./Juni 1978 MD	219,6	188,5	197,2	183,4	184,2	214,6	227,1	206,5	208,6	238,6	208,1	252,4
1977												
Juni	223,8	215,1	166,1	171,8	214,4	295,8	225,4	242,1	218,1	223,2	201,9	232,8
Juli	212,7	166,8	188,6	171,9	149,6	231,7	223,8	239,3	202,2	226,5	194,0	241,2
August	201,5	185,6	223,4	191,1	178,9	201,7	205,6	244,8	192,9	199,1	174,4	210,2
September	213,9	181,7	271,4	193,3	166,7	218,9	222,1	231,6	194,2	228,5	188,8	246,4
Oktober	218,2	184,5	210,6	200,9	165,6	238,0	225,0	223,1	200,3	233,5	198,1	249,4
November	223,3	205,6	192,7	208,7	192,1	262,4	227,0	225,9	209,6	232,8	196,6	249,1
Dezember	232,3	201,9	206,0	215,7	181,9	266,9	239,4	237,8	231,0	242,5	194,7	264,0
1978												
Januar	212,6	177,6	174,9	174,8	174,7	195,5	221,3	209,9	211,2	227,6	200,6	239,7
Februar	205,4	174,6	209,8	169,1	168,9	204,8	213,3	190,3	205,1	222,2	190,3	236,6
März	223,6	194,9	209,5	190,3	186,8	236,9	231,0	218,5	216,3	239,1	213,8	250,5
April	226,3	190,2	179,0	186,3	185,8	217,4	235,2	198,3	210,2	253,2	219,0	268,6
Mai	212,9	189,6	210,9	194,0	187,3	190,2	218,5	219,0	201,5	223,8	198,6	235,1
Juni	237,1	203,8	199,3	185,9	201,9	242,9	243,3	203,1	206,9	265,9	226,4	283,7
Index des												
1973 MD	129,2	123,0	134,3	123,6	123,3	119,4	130,9	108,7	118,0	141,0	138,6	142,1
1974 MD	127,4	118,4	137,9	123,2	119,9	101,5	129,5	105,1	115,8	140,5	129,3	145,5
1975 MD	130,7	125,1	147,0	128,1	123,6	124,4	131,8	95,1	108,0	149,4	130,6	157,8
1976 MD	152,3	136,9	126,7	137,3	136,8	138,1	155,7	104,8	126,7	178,8	159,9	187,3
1977 MD	159,1	134,9	137,8	135,4	134,1	137,2	164,5	103,6	131,1	191,8	175,1	199,3
Jan./Juni 1973 MD	130,4	122,5	128,8	119,5	123,4	122,5	132,5	110,5	118,3	143,1	144,5	142,4
Jan./Juni 1974 MD	125,4	116,7	123,2	116,4	121,9	93,4	127,5	103,3	115,4	138,0	132,0	140,7
Jan./Juni 1975 MD	127,1	122,4	135,1	120,2	123,1	121,4	128,1	94,8	108,9	143,3	126,3	151,0
Jan./Juni 1976 MD	148,3	132,4	125,3	131,2	132,6	134,7	151,8	98,4	125,7	174,6	159,0	181,7
Jan./Juni 1977 MD	155,8	132,4	111,2	123,2	134,7	140,0	161,2	102,8	126,8	188,1	178,5	192,3
Jan./Juni 1978 MD	170,3	144,7	163,5	144,9	145,0	140,6	176,1	103,4	150,3	204,0	183,7	213,2
1977												
Juni	164,2	147,0	128,7	133,5	152,4	147,6	167,4	110,3	137,3	192,6	181,9	197,3
Juli	155,5	120,3	146,9	133,2	115,2	118,9	163,5	104,0	126,5	191,6	172,0	200,3
August	147,9	134,5	173,4	145,8	134,1	112,7	150,9	106,1	124,5	171,6	156,8	178,2
September	160,6	131,7	207,5	144,8	127,1	121,9	167,6	109,4	128,4	196,0	169,0	208,2
Oktober	166,1	135,4	162,7	149,3	129,6	134,9	172,0	96,5	135,6	204,1	181,0	214,5
November	167,8	152,2	144,2	155,2	151,6	151,1	170,5	103,3	131,8	201,2	176,8	212,1
Dezember	176,5	149,9	152,4	157,5	143,2	167,2	182,4	106,8	165,2	208,4	174,4	223,7
1978												
Januar	162,3	136,6	138,3	134,5	138,3	132,4	168,4	100,3	147,7	193,5	176,5	201,2
Februar	159,5	133,3	166,1	134,9	132,5	130,7	165,9	94,2	149,0	180,7	168,7	200,6
März	170,3	148,3	170,3	148,8	147,7	147,9	175,7	110,0	151,1	201,4	189,4	206,8
April	177,9	144,7	155,6	148,2	143,7	142,1	185,7	99,1	153,6	219,5	194,4	230,8
Mai	164,9	145,7	179,7	153,9	145,3	129,9	169,2	112,6	150,1	190,7	173,8	198,3
Juni	186,8	159,4	170,7	149,3	162,6	160,5	191,5	104,4	150,0	228,5	199,3	241,6
Index der												
1973 MD	102,7	108,9	127,7	119,6	106,6	98,9	101,3	116,5	103,6	97,6	97,1	97,8
1974 MD	128,7	118,4	109,4	117,2	122,8	99,8	131,3	222,7	148,6	108,2	117,0	104,7
1975 MD	128,6	118,9	121,7	118,3	124,0	97,1	131,1	214,1	145,0	113,6	113,5	113,7
1976 MD	133,1	125,8	132,0	129,9	123,8	126,9	134,9	232,5	155,0	114,9	115,6	114,6
1977 MD	134,9	139,3	130,3	132,0	133,8	176,1	134,3	229,2	153,2	116,3	111,7	118,2
Jan./Juni 1973 MD	101,5	108,5	129,8	118,3	105,8	102,4	100,0	110,8	94,8	99,1	96,5	100,2
Jan./Juni 1974 MD	126,0	117,8	113,5	119,7	120,4	100,0	128,2	219,7	144,4	105,3	112,7	102,1
Jan./Juni 1975 MD	127,3	121,1	114,0	114,8	129,7	93,7	128,9	203,8	138,1	113,3	116,1	112,2
Jan./Juni 1976 MD	132,0	123,7	136,7	128,7	123,3	115,9	134,0	230,5	154,3	114,6	113,4	115,1
Jan./Juni 1977 MD	136,2	142,0	129,2	130,3	138,3	176,2	135,4	234,4	155,0	116,5	112,1	118,3
Jan./Juni 1978 MD	129,0	130,3	120,6	126,5	127,1	152,6	129,0	199,7	138,8	117,0	113,3	118,4
1977												
Juni	136,3	146,3	129,0	128,6	140,6	200,4	134,6	219,4	158,9	115,9	111,0	118,0
Juli	136,8	138,6	128,4	129,1	129,9	194,9	136,8	230,1	159,8	118,3	112,8	120,4
August	136,3	138,0	128,9	131,1	133,4	179,0	136,2	230,8	155,0	116,0	111,2	117,9
September	133,2	138,0	130,8	133,5	131,2	179,6	132,5	211,7	151,3	116,6	111,7	118,4
Oktober	131,4	136,3	129,5	134,6	127,8	176,5	130,9	231,3	147,7	114,4	109,4	116,3
November	133,1	135,1	133,7	134,5	126,7	173,7	133,1	218,7	159,0	115,7	111,2	117,4
Dezember	131,6	134,6	135,2	137,0	127,1	159,6	131,2	222,7	139,8	116,4	111,6	118,0
1978												
Januar	131,0	130,0	126,4	129,9	126,4	147,6	131,4	209,3	143,0	117,6	113,7	119,2
Februar	128,8	130,9	126,3	125,3	127,5	156,7	128,6	201,9	137,6	116,5	112,8	118,0
März	131,3	131,4	123,0	127,9	126,5	160,1	131,5	198,6	143,2	118,7	112,9	121,1
April	127,2	131,4	115,1	125,6	129,3	152,9	126,6	200,1	136,9	115,3	112,7	116,4
Mai	129,1	130,1	117,3	126,0	128,9	146,4	129,1	194,5	134,3	117,4	114,3	118,6
Juni	127,0	127,9	116,7	124,5	124,1	151,3	127,0	194,6	137,9	116,4	113,6	117,4

1) Rückwaren und Ersatzlieferungen sind nicht in den einzelnen Warengruppen, sondern nur in der Gesamtein- bzw. -ausfuhr enthalten. - Siehe S. 4, Abschnitt 2.5. - 2) Index der Ausfuhr

**Handel
und der Durchschnittswerte (Austauschverhältnis)
Wirtschaft und der Gewerblichen Wirtschaft
= 100
gesamt**

Ausfuhr													Aus- tausch- verhältnis ²⁾	Jahr Monat
ins- gesamt ¹⁾	Ernährungswirtschaft					Gewerbliche Wirtschaft								
	zu- sammen	Lebende Tiere	Nahrungsmittel		Genuß- mittel	zu- sammen	Roh- stoffe	Halb- waren	Fertigwaren					
		tierischen Ursprungs	pflanzl.						zu- sammen	Vor- erzeugnisse	End- erzeugnisse			
tatsächlichen Werte														
142,4	183,0	160,0	184,7	195,4	156,1	140,9	127,7	138,3	141,6	144,7	140,7			
184,1	227,3	94,4	255,8	255,9	167,4	182,5	173,0	215,1	179,9	222,0	168,4		1973 MD	
176,9	237,4	161,8	287,3	234,2	193,6	174,5	166,4	168,4	175,3	175,1	175,4		1974 MD	
204,9	280,6	132,1	302,6	261,6	257,0	202,8	178,5	195,1	204,2	198,1	205,9		1975 MD	
218,4	313,3	105,6	372,2	318,6	314,9	214,9	177,5	190,9	218,1	202,2	222,4		1976 MD	
													1977 MD	
136,3	167,5					135,2	122,8	131,3	135,9	136,9	135,6		Jan./Juni 1973 MD	
178,6	221,1					177,2	172,9	210,9	174,3	213,1	163,7		Jan./Juni 1974 MD	
173,1	227,4					171,0	166,8	174,4	170,8	181,7	167,8		Jan./Juni 1975 MD	
197,2	249,8					195,3	173,6	192,4	196,2	192,9	197,1		Jan./Juni 1976 MD	
214,9	307,7					211,5	175,3	192,6	214,2	204,5	216,9		Jan./Juni 1977 MD	
222,4	314,8					218,9	192,4	205,1	220,9	211,2	223,5		Jan./Juni 1978 MD	
													1977	
223,6	317,2					220,1	185,7	213,8	221,7	208,8	225,2		Juni	
202,8	298,8					199,2	155,1	180,7	202,2	189,2	205,7		Juli	
200,5	325,2					196,0	160,3	173,1	199,1	188,9	201,9		August	
222,4	322,7					218,7	185,3	191,9	222,1	204,6	226,9		September	
236,9	321,1					233,8	190,9	193,4	238,7	205,1	247,8		Oktober	
224,9	298,8					222,0	186,4	201,0	224,9	205,5	230,2		November	
243,6	346,5					239,7	199,9	194,9	244,8	206,2	255,4		Dezember	
													1978	
204,1	300,4					200,1	176,1	188,2	201,9	191,7	204,7		Januar	
204,7	272,1					202,1	178,1	187,7	206,1	194,7	206,7		Februar	
235,7	316,1					232,8	202,8	208,8	235,8	219,4	240,3		März	
229,2	342,9					224,9	208,7	220,7	225,7	219,1	227,6		April	
215,4	317,0					211,5	190,0	208,4	212,3	204,9	214,4		Mai	
245,4	340,5					241,8	199,0	215,7	245,3	237,7	247,4		Juni	
Volumens³⁾														
133,3	165,9	134,1	177,1	169,0	154,2	132,1	120,6	139,3	131,8	148,9	127,2	103,2	1973 MD	
149,9	187,6	90,3	230,5	182,7	179,3	148,5	132,9	152,0	148,7	175,9	141,3	117,7	1974 MD	
134,3	192,2	131,1	233,6	174,6	202,3	132,1	119,5	123,4	133,2	138,4	131,8	102,8	1975 MD	
152,6	214,1	103,6	246,2	206,7	245,5	150,3	125,9	146,4	151,4	163,0	148,2	100,2	1976 MD	
160,1	250,2	87,5	306,7	239,2	277,4	156,7	127,8	148,6	158,3	169,9	155,1	100,6	1977 MD	
													1977	
129,0	154,8					128,1	115,2	136,7	127,7	144,0	123,3	98,9	Jan./Juni 1973 MD	
150,9	189,3					149,6	138,8	158,9	149,1	178,6	141,1	120,3	Jan./Juni 1974 MD	
131,5	182,7					129,6	118,1	122,2	130,6	139,5	128,1	103,5	Jan./Juni 1975 MD	
148,6	205,9					146,5	126,7	146,0	147,2	160,3	143,6	100,2	Jan./Juni 1976 MD	
157,6	244,8					154,3	124,0	148,1	155,8	189,5	152,0	101,2	Jan./Juni 1977 MD	
165,5	264,1					161,8	139,9	166,6	162,0	185,8	155,5	97,2	Jan./Juni 1978 MD	
													1977	
164,6	251,1					161,4	133,0	166,9	161,7	176,6	157,7	100,2	Juni	
148,0	232,9					144,9	112,7	137,1	146,5	155,6	144,0	95,2	Juli	
147,0	262,2					142,8	117,8	133,5	144,4	159,9	140,2	99,4	August	
163,9	255,9					160,5	137,5	149,5	162,2	175,4	158,6	102,1	September	
173,8	257,6					170,7	138,6	152,9	173,2	176,6	172,3	104,6	Oktober	
166,3	246,1					163,3	140,2	163,3	164,0	176,9	176,4	99,1	November	
176,6	279,0					172,7	143,4	157,8	174,9	177,6	174,1	100,1	Dezember	
													1978	
151,2	248,4					147,3	125,7	151,4	147,5	166,7	142,3	93,2	Januar	
151,9	226,6					149,2	129,6	152,3	149,5	171,0	143,6	95,2	Februar	
176,2	269,2					172,8	145,2	172,7	173,6	193,1	168,3	103,5	März	
172,4	288,6					168,1	150,4	179,1	167,6	194,5	160,3	96,9	April	
160,1	267,6					156,1	140,3	171,1	155,2	181,1	148,2	97,1	Mai	
181,2	284,0					177,4	148,4	172,8	178,6	208,2	170,6	97,0	Juni	
Durchschnittswerte														
106,8	110,3	119,3	104,3	115,6	101,2	106,7	105,9	99,3	107,4	97,2	110,6	104,0	1973 MD	
122,8	121,1	104,5	111,0	140,0	93,4	122,9	130,2	141,5	121,0	126,2	119,2	95,4	1974 MD	
131,7	123,5	123,4	123,0	134,1	95,7	132,1	139,2	136,5	131,6	126,6	133,0	102,4	1975 MD	
134,3	121,7	127,4	122,9	126,5	104,7	134,9	141,8	133,3	134,9	121,5	138,9	100,9	1976 MD	
136,4	125,2	120,6	121,4	133,2	113,5	137,1	138,8	128,5	137,8	119,0	143,4	101,1	1977 MD	
													1977	
105,6	108,2					105,5	106,6	96,1	106,4	95,1	110,0	104,0	Jan./Juni 1973 MD	
118,3	116,8					118,4	124,6	132,7	116,9	119,3	116,0	93,9	Jan./Juni 1974 MD	
131,6	124,4					132,0	141,2	142,7	130,8	130,3	131,0	103,4	Jan./Juni 1975 MD	
132,7	121,3					133,3	137,1	131,7	133,3	120,3	137,3	100,5	Jan./Juni 1976 MD	
136,4	125,7					137,0	141,4	130,0	137,5	120,8	142,7	100,1	Jan./Juni 1977 MD	
134,4	119,2					135,3	137,5	123,1	136,3	113,7	143,7	104,2	Jan./Juni 1978 MD	
													1977	
135,8	126,3					136,4	139,6	128,1	137,0	118,2	142,8	99,6	Juni	
137,0	128,3					137,5	137,6	131,8	138,0	121,6	142,8	100,1	Juli	
136,4	124,1					137,2	136,0	129,7	137,9	118,2	144,0	100,1	August	
135,7	126,1					136,3	134,7	128,4	136,9	116,6	143,1	101,9	September	
136,3	124,6					137,0	137,7	126,5	137,8	116,1	143,8	103,7	Oktober	
135,2	121,8					136,0	132,9	123,1	137,2	116,2	143,5	101,6	November	
138,0	124,2					138,8	139,4	123,5	140,0	116,1	146,7	104,9	Dezember	
													1978	
135,0	120,9					135,9	140,1	124,4	136,9	115,0	143,8	103,1	Januar	
134,7	120,1					135,5	137,4	123,2	136,5	113,8	143,9	104,6	Februar	
133,8	117,4					134,7	139,7	120,9	135,8	113,6	142,8	101,9	März	
132,9	118,8					133,8	138,8	123,2	134,7	112,7	142,0	104,5	April	
134,5	118,5					135,5	135,4	122,4	136,8	113,1	144,7	104,2	Mai	
135,4	119,9					136,3	134,1	124,9	137,3	114,2	145,1	106,6	Juni	

In % des Index der Einfuhr. - 3) Siehe hierzu den Aufsatz: „Außenhandelsvolumen und Außenhandelsindizes auf Basis 1970“ in „Wirtschaft und Statistik“, Heft 12/1974, S. 823 ff.

Spezial
5 Index der tatsächlichen Werte, des Volumens
nach Warengruppen der Ernährungs
1970
5.2 EG-

Jahr Monat	Einfuhr											
	Insgesamt ¹⁾	Ernährungswirtschaft					Gewerbliche Wirtschaft					
		zu- sammen	Lebende Tiere	Nahrungsmittel		Genuß- mittel	zu- sammen	Roh- stoffe	Halb- waren	Fertigwaren		
				tierischen	pflanzl. Ursprungs					zu- sammen	Vor- erzeugnisse	End- erzeugnisse
Index der												
1973 MD	139,0	140,6	166,9	150,1	132,4	153,9	139,1	123,4	151,5	137,2	138,2	136,7
1974 MD	158,5	150,1	153,9	156,2	148,9	130,9	160,8	129,0	221,8	149,0	159,4	144,1
1975 MD	167,9	160,6	194,7	170,1	154,1	156,7	169,5	110,0	211,1	163,3	150,3	169,3
1976 MD	197,0	185,5	180,0	201,4	177,3	181,5	199,9	139,9	256,7	190,4	180,5	195,0
1977 MD	208,5	183,4	191,9	196,9	174,4	191,0	214,2	185,2	257,9	206,1	185,5	215,7
Jan./Juni 1973 MD	141,6	144,0	162,4	143,0	140,4	170,4	141,6	131,5	135,8	143,4	144,2	143,0
Jan./Juni 1974 MD	155,1	153,1	134,7	152,8	158,4	119,6	156,0	136,1	212,6	144,7	160,3	137,3
Jan./Juni 1975 MD	162,6	162,6	165,6	158,4	166,7	147,4	162,9	113,8	197,2	157,8	150,5	161,2
Jan./Juni 1976 MD	195,0	188,1	182,6	197,6	184,0	179,1	197,0	133,1	252,7	187,9	179,0	192,0
Jan./Juni 1977 MD	206,7	179,6	146,3	179,7	181,0	180,9	213,1	184,4	259,1	204,4	192,7	209,9
Jan./Juni 1978 MD	219,7	204,2	206,5	207,9	201,9	204,9	223,4	204,3	250,0	218,6	196,6	228,8
1977												
Juni	216,2	199,4	166,1	195,9	203,0	199,5	219,1	196,0	280,9	206,7	199,7	210,0
Juli	207,0	164,5	213,8	185,5	151,3	154,9	217,4	159,2	268,9	209,0	181,3	221,9
August	185,5	187,1	254,3	214,7	172,2	154,9	185,6	177,7	240,5	174,0	159,7	180,7
September	212,0	197,5	287,3	212,4	187,0	180,3	215,9	221,1	238,1	210,9	179,1	225,7
Oktober	216,1	189,4	225,7	213,9	170,8	213,0	220,5	195,6	246,0	216,1	181,5	232,2
November	217,7	189,8	210,8	223,8	163,8	236,0	223,8	174,6	269,2	216,2	190,8	228,1
Dezember	223,5	195,3	232,7	234,2	162,4	267,7	229,2	188,6	277,2	220,7	177,6	240,9
1978												
Januar	206,7	179,1	190,6	195,0	165,7	210,0	213,1	182,5	256,3	205,2	176,1	218,7
Februar	206,3	182,5	221,4	194,9	171,5	199,6	212,5	177,7	252,3	205,5	184,3	215,4
März	222,5	206,3	224,7	213,8	201,7	202,0	227,1	214,1	260,5	220,4	201,9	229,1
April	228,6	207,9	182,9	209,9	210,4	188,3	233,8	179,6	252,9	232,3	209,7	242,8
Mai	213,0	226,2	217,1	226,7	230,0	196,9	210,1	244,6	233,0	203,4	187,6	210,8
Juni	241,3	223,1	202,1	207,3	231,8	232,3	244,1	227,4	245,1	244,6	220,2	256,1
Index des												
1973 MD	135,3	128,4	132,8	129,3	126,2	140,9	137,3	118,7	138,0	138,1	141,5	136,4
1974 MD	134,6	135,6	142,2	139,1	134,4	126,3	134,6	107,0	138,0	135,2	135,8	134,9
1975 MD	138,1	136,9	160,9	143,7	130,8	146,2	138,2	98,7	127,9	142,3	133,1	146,7
1976 MD	157,4	149,6	137,4	154,0	145,1	171,2	159,1	116,5	143,4	164,6	157,1	168,2
1977 MD	162,4	142,5	149,4	149,5	134,3	173,9	166,7	151,6	142,8	172,7	162,2	177,6
Jan./Juni 1973 MD	137,8	128,1	128,3	125,2	126,8	151,6	140,5	124,9	135,9	142,3	149,2	139,1
Jan./Juni 1974 MD	135,0	137,5	119,6	133,5	143,2	116,9	134,7	114,9	138,1	135,0	140,6	132,3
Jan./Juni 1975 MD	134,7	137,8	146,5	138,7	136,3	142,1	134,2	99,8	126,2	137,6	129,8	141,3
Jan./Juni 1976 MD	155,7	149,9	134,3	151,9	147,4	166,3	157,1	111,1	143,1	162,3	158,5	164,1
Jan./Juni 1977 MD	160,0	137,2	115,1	138,3	134,1	166,1	165,2	148,4	142,0	171,1	166,9	173,0
Jan./Juni 1978 MD	175,1	161,7	169,9	165,1	157,6	175,9	178,2	171,0	151,6	184,3	176,3	188,0
1977												
Juni	167,7	156,8	131,5	152,9	157,4	180,2	169,2	183,4	149,5	172,8	174,5	172,0
Juli	160,1	134,8	169,5	143,8	127,5	139,0	166,1	130,4	140,4	173,5	159,6	180,0
August	143,3	148,5	201,0	164,2	136,6	153,0	142,3	151,1	127,4	145,2	139,8	147,7
September	166,0	155,5	220,9	159,0	149,2	164,7	168,8	186,3	132,6	175,8	158,9	183,7
Oktober	171,0	147,9	175,8	159,3	135,2	187,2	174,6	166,6	142,4	182,1	160,1	192,3
November	171,4	148,8	160,0	168,0	130,8	200,8	176,1	143,1	149,8	183,4	168,8	190,3
Dezember	176,5	151,1	174,4	170,3	127,3	245,2	181,6	151,6	168,9	185,8	157,3	199,1
1978												
Januar	164,1	141,9	149,2	150,0	131,4	187,5	169,1	150,9	160,6	171,8	158,2	178,1
Februar	165,2	144,4	175,0	156,3	132,6	173,4	170,5	147,4	163,2	173,2	164,5	177,2
März	174,1	162,4	181,2	168,7	156,4	174,6	177,3	176,5	150,3	183,3	181,3	184,2
April	183,1	161,7	157,9	167,2	156,6	162,4	188,2	147,6	147,2	199,1	188,6	204,1
Mai	168,7	176,3	182,3	180,5	175,3	163,2	166,8	207,3	138,2	171,1	169,0	172,1
Juni	195,5	183,3	174,0	168,1	191,0	194,3	197,0	196,0	150,2	207,2	196,0	212,5
Index der												
1973 MD	102,7	109,5	125,7	116,1	104,9	109,2	101,3	104,0	109,7	99,3	97,6	100,2
1974 MD	117,7	110,8	108,2	112,3	110,8	103,6	119,5	120,5	160,7	110,2	117,4	106,9
1975 MD	121,6	117,3	121,0	118,4	117,8	107,2	122,6	111,4	165,0	114,7	112,9	115,5
1976 MD	125,2	124,0	131,0	130,8	122,2	106,0	125,6	120,1	179,0	115,6	114,9	115,9
1977 MD	128,4	128,7	128,4	131,7	129,9	109,9	128,5	122,2	180,6	119,4	114,4	121,5
Jan./Juni 1973 MD	102,8	112,4	126,6	114,2	110,7	112,4	100,8	105,3	99,9	100,8	96,7	102,8
Jan./Juni 1974 MD	114,9	111,4	112,6	114,4	110,6	102,3	115,8	118,5	153,9	107,2	114,0	103,8
Jan./Juni 1975 MD	120,7	118,0	113,0	114,2	122,3	103,7	121,4	114,0	156,3	114,7	116,0	114,1
Jan./Juni 1976 MD	125,3	125,5	136,0	130,1	124,8	107,7	125,4	119,8	176,7	115,7	113,0	117,0
Jan./Juni 1977 MD	129,2	130,9	127,1	129,9	134,9	108,9	129,0	124,2	182,5	119,5	115,4	121,3
Jan./Juni 1978 MD	125,5	126,3	121,5	125,9	128,1	116,5	125,4	119,5	164,9	118,6	111,6	121,7
1977												
Juni	128,9	127,1	126,3	128,1	129,0	110,7	129,5	106,9	188,0	119,6	114,4	122,1
Juli	129,4	122,0	126,1	129,0	118,7	111,5	130,8	122,1	191,5	120,5	113,6	123,3
August	129,5	125,9	126,5	130,7	126,1	101,3	130,4	117,6	188,8	119,9	114,2	122,4
September	127,7	127,0	130,0	133,6	125,3	109,5	128,0	118,7	179,6	119,9	112,7	122,9
Oktober	126,4	128,1	128,4	134,2	126,4	113,8	126,2	117,4	172,7	118,7	113,4	120,7
November	127,0	127,6	131,7	133,2	125,2	117,5	127,1	122,0	179,7	117,9	113,0	119,9
Dezember	126,6	129,3	133,4	137,5	127,5	109,2	126,2	124,4	164,1	118,8	112,9	121,0
1978												
Januar	126,0	126,2	127,8	130,0	126,1	112,0	126,0	120,9	159,5	119,4	111,3	122,8
Februar	124,9	126,4	126,5	124,7	129,3	115,1	124,6	120,5	154,6	118,6	112,0	121,5
März	127,8	127,0	124,0	126,7	128,9	115,7	128,1	121,3	173,3	120,3	111,3	124,4
April	124,8	128,6	115,9	125,5	132,6	116,0	124,2	121,6	171,8	116,6	111,2	119,0
Mai	125,3	128,3	119,1	125,6	131,2	120,6	125,9	117,9	168,7	118,9	111,1	122,5
Juni	123,4	121,7	116,2	123,3	121,4	119,6	123,9	116,0	163,2	118,0	112,4	120,5

^{*)} Frankreich, Belgien und Luxemburg, Niederlande, Italien, Großbritannien, Rep. Irland und Dänemark als Herstellungs- und Verbrauchsländer.

¹⁾ Rückwaren und Ersatzlieferungen sind nicht in den einzelnen Warengruppen, sondern nur in der Gesamtein- bzw. -ausfuhr enthalten. - Siehe S. 4, Abschnitt 2.5. - ²⁾ Index der Ausfuhr

**handel
und der Durchschnittswerte (Austauschverhältnis)
wirtschaft und der Gewerblichen Wirtschaft
= 100
Länder *)**

Ausfuhr													Aus- tausch- ver- hältnis ²⁾	Jahr Monat
Ins- gesamt ¹⁾	Ernährungswirtschaft					Gewerbliche Wirtschaft								
	zu- sammen	Lebende Tiere	Nahrungsmittel		Genuß- mittel	zu- sammen	Roh- stoffe	Halb- waren	Fertigwaren					
			tierischen Ursprungs	pflanzl. Ursprungs					zu- sammen	Vor- erzeugnisse	End- erzeugnisse			
tatsächlichen Werte														
144,9	194,1	159,6	194,2	216,2	168,8	142,6	125,1	140,7	143,6	145,8	143,0		1973 MD	
178,5	257,4	90,8	284,4	320,2	186,5	174,7	170,0	214,9	170,4	203,5	160,7		1974 MD	
166,4	286,7	164,7	336,8	303,7	221,0	160,5	169,7	164,3	159,6	161,8	159,0		1975 MD	
202,2	300,4	128,5	333,5	340,4	290,1	197,6	176,8	201,5	198,2	200,2	197,6		1976 MD	
211,7	352,9	100,5	407,8	398,5	358,9	205,0	170,9	194,1	207,9	196,3	211,2		1977 MD	
140,5	177,6					138,7	120,8	136,8	139,8	140,9	139,5		Jan./Juni 1973 MD	
179,7	243,9					176,8	170,8	216,4	172,6	207,7	162,3		Jan./Juni 1974 MD	
162,9	274,1					157,5	172,8	170,2	155,3	163,0	153,1		Jan./Juni 1975 MD	
199,7	286,8					195,6	172,4	200,9	196,1	202,4	194,3		Jan./Juni 1976 MD	
214,6	345,2					208,4	167,9	201,4	211,2	206,8	212,4		Jan./Juni 1977 MD	
222,9	353,3					216,6	193,3	213,7	218,0	210,3	220,3		Jan./Juni 1978 MD	
218,7	353,4					212,4	174,9	221,1	213,2	209,4	214,3		1977	
184,2	326,5					177,4	149,5	170,3	179,6	172,3	181,7		Juni	
179,5	361,9					170,9	153,7	154,5	173,6	163,0	176,7		Juli	
223,4	379,9					216,1	181,0	194,3	220,3	198,0	226,8		August	
227,7	360,7					221,4	187,1	199,6	225,5	198,0	233,7		September	
216,4	355,9					209,5	182,3	203,2	211,5	197,4	215,7		Oktober	
221,7	377,9					213,9	189,5	199,3	216,8	186,3	225,7		November	
													Dezember	
205,6	363,5					197,1	182,9	200,9	197,4	193,7	198,4		1978	
205,2	308,3					200,3	171,0	198,3	202,0	194,4	204,2		Januar	
239,4	336,2					235,1	210,0	220,6	237,9	225,1	241,7		Februar	
226,5	369,0					219,6	205,7	220,7	220,2	215,2	221,7		März	
217,6	365,6					210,6	193,4	223,6	210,0	201,5	212,5		April	
243,2	377,3					236,8	197,1	217,9	240,9	232,3	243,4		Mai	
													Juni	
Volumens³⁾														
136,4	180,4	136,5	190,1	192,6	166,9	134,3	114,7	138,9	134,8	149,6	130,4	100,8	1973 MD	
146,4	222,1	90,0	264,1	239,2	203,3	142,8	126,8	148,8	142,9	166,7	135,9	108,8	1974 MD	
128,6	233,9	132,4	275,3	234,0	230,5	123,4	113,0	124,6	123,8	132,0	121,3	93,1	1975 MD	
154,7	249,4	99,6	272,8	279,2	274,3	150,3	115,5	153,3	151,6	169,1	146,5	98,3	1976 MD	
159,2	282,7	83,2	336,9	300,8	309,8	153,3	114,6	153,0	155,2	166,7	151,8	98,0	1977 MD	
133,7	163,8					132,3	109,9	140,1	132,5	147,0	128,2	97,0	Jan./Juni 1973 MD	
153,0	221,6					149,9	134,6	157,2	149,8	177,9	141,5	113,3	Jan./Juni 1974 MD	
125,5	223,9					120,7	112,5	123,8	120,8	129,0	118,3	93,2	Jan./Juni 1975 MD	
154,1	238,3					150,2	117,0	155,1	151,2	172,4	145,0	99,0	Jan./Juni 1976 MD	
161,2	275,1					155,8	111,4	156,3	157,8	173,7	153,2	100,8	Jan./Juni 1977 MD	
169,8	292,5					163,9	133,6	175,0	164,1	183,5	158,4	97,0	Jan./Juni 1978 MD	
163,8	272,8					158,6	117,8	169,8	159,4	178,2	153,8	97,7	1977	
137,2	257,8					131,4	99,1	131,8	130,0	143,4	129,9	85,7	Juni	
134,4	292,8					127,0	102,4	121,4	128,8	140,1	125,5	93,8	Juli	
168,5	297,1					162,6	122,1	154,5	165,4	169,7	164,2	101,5	August	
172,0	290,3					166,4	128,2	158,9	169,1	172,8	168,0	100,6	September	
164,4	291,1					158,2	127,2	170,2	158,4	171,4	154,5	95,9	Oktober	
166,8	312,9					159,7	127,9	162,2	160,9	160,8	161,0	94,5	November	
													Dezember	
156,3	297,6					148,8	122,7	163,2	148,4	166,8	143,0	95,2	1978	
156,3	252,9					151,8	119,8	160,5	152,3	169,8	147,2	94,6	Januar	
183,1	279,4					178,9	143,1	184,2	180,0	194,6	175,7	105,2	Februar	
173,9	309,0					167,4	142,2	179,5	167,3	188,3	161,1	95,0	März	
165,2	301,1					158,8	135,4	182,5	157,3	177,5	151,3	97,9	April	
184,0	314,9					177,9	138,6	180,3	179,5	204,1	172,3	94,1	Mai	
													Juni	
Durchschnittswerte														
106,2	107,6	116,9	102,2	112,3	101,2	106,1	109,1	101,3	106,6	97,4	109,7	103,4	1973 MD	
121,9	115,9	100,9	107,7	133,9	91,7	122,4	134,0	144,4	119,3	122,1	118,2	103,6	1974 MD	
129,5	122,6	124,4	123,1	129,8	95,9	130,1	150,2	131,9	129,0	122,5	131,1	106,5	1975 MD	
130,7	120,5	129,0	122,2	121,9	105,7	131,5	153,1	131,5	130,7	118,4	134,9	104,4	1976 MD	
133,0	124,8	120,7	121,0	132,5	115,8	133,7	149,1	126,8	133,9	117,8	139,1	103,6	1977 MD	
105,1	108,4					104,9	109,9	97,7	105,5	95,8	108,8	102,2	Jan./Juni 1973 MD	
117,4	110,1					118,0	126,9	137,7	115,2	116,7	114,7	102,2	Jan./Juni 1974 MD	
129,8	122,4					130,5	153,5	137,5	128,6	126,3	129,4	107,5	Jan./Juni 1975 MD	
129,6	120,3					130,3	147,4	129,6	129,7	117,4	134,0	103,4	Jan./Juni 1976 MD	
133,2	125,5					133,8	150,8	128,9	133,8	119,1	138,7	103,1	Jan./Juni 1977 MD	
131,3	120,8					132,1	144,7	122,1	132,9	114,6	139,1	104,6	Jan./Juni 1978 MD	
133,5	129,5					133,9	148,5	130,2	133,8	117,5	139,3	103,6	1977	
134,3	126,6					135,0	151,0	129,2	135,0	120,2	139,9	103,8	Juni	
133,5	123,6					134,6	150,2	127,3	134,8	116,4	140,8	103,1	Juli	
132,5	127,9					132,9	148,3	125,8	133,1	116,7	138,2	103,8	August	
132,4	124,3					133,1	146,0	125,7	133,4	114,6	139,1	104,7	September	
131,6	122,3					132,4	143,3	119,4	133,6	115,2	139,6	103,6	Oktober	
132,9	120,8					134,0	148,1	122,9	134,7	115,8	140,2	105,0	November	
													Dezember	
131,6	122,1					132,5	149,1	123,1	133,0	116,1	138,8	104,4	1978	
131,3	121,9					132,0	142,7	123,6	132,6	114,4	138,7	105,1	Januar	
130,7	120,3					131,5	146,8	119,7	132,2	115,7	137,6	102,3	Februar	
130,3	119,4					131,2	144,6	123,0	131,6	114,3	137,6	104,4	März	
131,7	121,4					132,6	142,9	122,5	133,5	113,5	140,4	104,3	April	
132,1	119,8					133,1	142,2	120,9	134,2	113,8	141,3	107,1	Mai	
													Juni	

Spezial
5 Index der tatsächlichen Werte, des Volumens
nach Warengruppen der Ernährungs
1970
5.3 Übrige

Jahr Monat	Einfuhr											
	Insgesamt ¹⁾	Ernährungswirtschaft					Gewerbliche Wirtschaft					
		zu- sammen	Lebende Tiere	Nahrungsmittel		Genuß- mittel	zu- sammen	Roh- stoffe	Halb- waren	Fertigwaren		
				tierischen Ursprungs	pflanzl.					zu- sammen	Vor- erzeugnisse	End- erzeugnisse
1973 MD	126,5	127,8	192,9	142,7	130,6	106,4	126,2	127,0	100,5	138,4	128,0	142,8
1974 MD	169,4	131,1	136,3	119,3	145,8	91,6	179,2	247,2	135,4	157,1	136,3	165,9
1975 MD	168,4	137,8	103,8	112,0	152,6	109,0	176,1	215,3	116,1	180,7	144,4	196,0
1976 MD	208,3	160,0	106,8	129,5	163,0	173,2	220,3	256,8	151,7	231,0	192,8	247,0
1977 MD	220,6	191,9	121,2	140,3	183,4	258,3	227,8	243,9	158,4	251,9	214,1	267,9
Jan./Juni 1973 MD	123,3	122,7	189,9	137,7	122,5	110,7	123,4	121,3	94,6	139,1	131,0	142,4
Jan./Juni 1974 MD	160,9	123,2	164,1	110,8	137,3	84,7	170,9	238,5	132,5	146,3	127,8	154,1
Jan./Juni 1975 MD	161,0	135,1	99,3	94,7	154,1	102,8	167,4	203,2	115,7	170,0	139,6	182,9
Jan./Juni 1976 MD	196,5	141,5	117,2	107,8	146,8	148,7	209,9	238,5	150,5	221,1	182,5	237,4
Jan./Juni 1977 MD	217,6	195,8	131,2	119,9	190,5	268,4	223,3	248,1	150,0	243,8	213,8	256,4
Jan./Juni 1978 MD	219,6	173,9	153,2	131,3	169,9	217,8	230,8	206,8	177,8	272,7	229,0	291,1
1977												
Juni	231,2	229,5	166,0	120,6	223,6	327,5	231,7	247,9	171,5	251,3	205,9	270,4
Juli	218,2	168,9	69,3	143,2	148,2	257,1	230,2	249,4	152,7	256,4	217,1	273,0
August	217,2	184,2	76,6	141,1	184,4	217,1	225,6	253,3	157,7	241,5	201,1	258,5
September	215,8	167,2	196,2	152,8	150,2	231,7	228,3	233,0	161,7	258,5	206,5	280,5
Oktober	220,2	180,0	139,0	173,5	161,4	246,2	229,6	226,6	166,3	263,1	228,2	277,8
November	229,0	220,3	107,0	176,7	215,1	271,1	230,1	232,3	165,4	261,1	207,2	283,8
Dezember	240,9	207,9	79,7	176,6	197,8	266,6	249,5	244,0	196,7	279,5	225,8	302,1
1978												
Januar	218,3	176,3	100,4	131,9	182,1	190,7	229,4	213,4	177,8	265,6	245,2	274,2
Februar	204,6	167,3	154,3	114,4	166,8	206,5	214,2	191,8	170,2	250,6	201,3	271,4
März	224,6	184,4	137,4	140,5	174,7	248,3	235,0	219,0	183,6	270,9	235,4	285,8
April	224,1	173,8	160,3	136,2	165,8	226,9	236,6	200,7	178,6	288,8	236,1	311,0
Mai	212,7	155,8	181,6	124,6	152,5	188,0	226,9	215,7	178,2	258,4	218,6	275,2
Juni	233,0	186,1	185,8	140,5	177,5	246,3	242,6	200,1	178,6	302,0	237,6	329,2
1973 MD	123,3	118,0	141,2	111,4	121,0	112,3	124,4	107,4	103,1	146,1	133,3	151,5
1974 MD	120,3	102,6	117,3	89,5	108,2	93,4	124,3	104,8	99,4	149,5	117,4	163,0
1975 MD	123,5	114,2	80,9	95,0	117,7	117,2	125,4	94,6	93,1	161,4	126,1	176,2
1976 MD	147,4	125,2	75,8	102,0	130,1	127,2	152,3	103,4	114,4	202,9	165,1	218,8
1977 MD	155,9	127,8	83,1	105,4	133,9	125,1	162,3	97,5	122,3	224,1	198,6	234,9
Jan./Juni 1973 MD	123,2	117,3	131,2	107,3	120,7	112,9	124,6	108,7	105,3	144,5	136,1	148,0
Jan./Juni 1974 MD	115,9	97,5	139,9	80,0	104,6	85,7	120,3	101,9	98,5	143,2	116,2	154,5
Jan./Juni 1975 MD	119,6	108,3	81,0	81,0	112,5	114,6	122,0	94,2	96,1	153,0	119,9	167,0
Jan./Juni 1976 MD	141,1	116,3	82,7	87,1	120,5	124,3	146,5	96,8	112,9	195,5	159,9	210,5
Jan./Juni 1977 MD	151,7	127,9	92,4	91,1	135,1	131,4	157,1	97,1	115,5	216,9	199,6	224,2
Jan./Juni 1978 MD	165,5	129,0	132,9	102,2	134,8	129,0	174,0	94,9	149,2	237,6	197,2	254,6
1977												
Juni	160,7	138,0	115,4	92,5	148,4	136,9	165,6	101,1	128,2	226,0	195,4	239,0
Juli	150,9	107,0	39,8	110,7	105,1	112,3	160,9	100,7	116,2	222,3	194,7	233,9
August	152,4	121,5	42,2	106,7	132,1	99,4	159,5	100,4	122,3	216,4	187,9	228,4
September	155,4	109,8	143,7	114,7	109,0	107,8	166,4	99,7	125,2	230,3	187,4	248,3
Oktober	161,2	123,8	100,2	128,0	125,0	117,6	169,3	87,7	130,5	241,5	219,2	250,9
November	164,2	155,4	68,9	128,1	168,5	134,6	164,9	98,3	118,4	231,3	191,4	248,1
Dezember	176,5	148,9	48,1	130,4	156,0	141,5	183,2	101,2	162,4	246,7	205,5	264,1
1978												
Januar	160,5	131,7	87,0	101,9	143,9	114,3	167,7	93,9	138,1	230,4	209,8	239,1
Februar	153,8	123,1	123,9	89,5	132,4	116,7	161,2	87,5	138,5	220,3	176,3	238,9
März	166,5	135,3	118,7	106,4	140,6	139,1	174,1	101,6	151,7	232,2	204,1	244,1
April	172,8	129,0	144,6	108,0	131,5	135,4	183,2	93,0	158,3	254,1	205,1	274,8
Mai	161,1	117,4	167,8	97,7	120,9	118,9	171,6	100,6	159,0	224,0	182,6	241,4
Juni	178,2	137,3	155,1	109,4	139,6	149,3	186,1	92,9	149,9	264,5	205,3	289,4
1973 MD	102,6	108,3	136,6	128,1	108,0	94,7	101,4	118,2	97,4	94,8	96,0	94,3
1974 MD	140,8	127,8	116,3	133,3	134,8	98,1	144,2	235,8	136,3	105,1	116,0	101,8
1975 MD	136,4	120,7	128,2	118,0	129,6	93,0	140,5	227,6	124,7	112,0	114,5	111,2
1976 MD	141,4	127,7	141,0	127,0	125,3	136,1	144,7	248,5	132,6	113,8	116,8	112,9
1977 MD	141,5	150,2	145,9	133,0	136,9	206,4	140,4	250,1	129,5	112,4	107,8	114,0
Jan./Juni 1973 MD	100,0	104,6	144,7	128,3	101,5	98,0	99,0	111,6	89,9	96,3	96,3	96,3
Jan./Juni 1974 MD	138,9	126,3	117,3	138,5	131,2	98,9	142,0	234,1	134,5	102,2	109,9	99,7
Jan./Juni 1975 MD	134,5	124,8	122,5	116,9	137,0	89,7	137,2	215,7	120,4	111,1	116,4	109,5
Jan./Juni 1976 MD	139,3	121,6	141,7	123,7	121,9	119,6	143,3	246,5	133,3	113,1	114,2	112,8
Jan./Juni 1977 MD	143,4	153,1	142,0	131,6	141,0	204,2	142,1	255,6	129,9	112,4	107,1	114,4
Jan./Juni 1978 MD	132,7	134,9	115,3	128,6	126,1	168,9	132,6	217,8	119,2	114,8	116,2	114,3
1977												
Juni	143,9	166,4	143,8	130,4	150,7	239,3	139,9	245,1	133,8	111,2	105,4	113,2
Juli	144,6	157,8	175,0	129,4	141,0	228,9	143,0	247,7	131,4	115,4	111,5	116,7
August	142,5	151,7	181,3	132,2	139,6	218,4	141,4	252,3	129,0	111,6	107,1	113,2
September	138,9	152,3	136,5	133,2	137,8	214,9	137,2	233,6	129,1	112,3	110,2	112,9
Oktober	136,6	145,3	138,7	135,5	129,1	209,4	135,6	258,5	127,5	108,9	104,1	110,7
November	139,4	141,7	155,3	137,9	127,6	201,3	139,6	236,4	139,6	112,9	108,2	114,4
Dezember	136,5	139,7	165,6	135,5	126,8	188,3	136,2	241,2	121,1	113,3	109,9	114,4
1978												
Januar	136,0	133,8	115,3	129,5	126,6	166,9	136,8	227,2	128,8	115,3	116,9	114,7
Februar	133,0	135,9	124,5	127,8	126,0	177,0	132,8	219,2	122,9	113,8	114,2	113,6
März	134,9	136,3	115,8	132,1	124,3	178,5	135,0	215,5	121,1	116,6	115,3	117,1
April	129,7	134,7	110,9	126,0	126,1	167,5	129,1	215,8	112,8	113,6	115,1	113,2
Mai	132,0	132,7	108,2	127,5	126,2	158,0	132,2	214,4	112,1	115,4	119,7	114,0
Juni	130,8	135,5	119,6	128,4	127,2	165,0	130,4	215,4	119,1	114,2	115,8	113,7

¹⁾ Herstellungs- bzw. Verbrauchsländer. - Einschl. Schiffs- und Luftfahrzeugbedarf, Polargebiete und Nicht ermittelte Länder.

²⁾ Rückwaren und Ersatzlieferungen sind nicht in den einzelnen Warengruppen, sondern nur in der Gesamtin- bzw. -ausfuhr enthalten. - Siehe S. 4, Abschnitt 2.5. - ²⁾ Index der Ausfuhr

Handel und der Durchschnittswerte (Austauschverhältnis) wirtsch. und der Gewerblichen Wirtschaft = 100 Länder *)

Insgesamt ¹⁾	Ausfuhr											Austauschverhältnis ²⁾	Jahr Monat	
	Ernährungswirtschaft					Gewerbliche Wirtschaft								
	zusammen	Lebende Tiere	Nahrungsmittel tierischen Ursprungs	pflanzl.	Genußmittel	zusammen	Rohstoffe	Halbwaren	Fertigwaren					
								zusammen	Vor- erzeugnisse	End- erzeugnisse				
tatsächlichen Werte														
140,2	166,9	164,2	158,9	176,7	144,9	139,5	134,3	135,2	139,9	143,8	138,9		1973 MD	
158,9	183,3	127,1	177,9	197,9	150,8	189,1	180,7	215,3	187,4	238,3	174,3		1974 MD	
185,9	165,6	135,8	147,7	171,6	169,6	186,4	158,0	173,6	187,7	186,8	187,9		1975 MD	
207,1	202,5	164,6	218,6	190,5	228,0	207,2	182,9	187,1	209,0	196,4	212,2		1976 MD	
224,2	255,8	151,6	275,9	246,7	276,4	223,2	194,1	186,8	226,2	207,4	231,0		1977 MD	
132,7	152,7					132,2	128,0	124,3	132,8	133,5	132,7		Jan./Juni 1973 MD	
177,7	187,9					177,5	178,0	203,8	175,6	217,9	164,8		Jan./Juni 1974 MD	
181,8	159,3					182,4	151,5	179,8	183,0	198,2	179,1		Jan./Juni 1975 MD	
195,0	195,8					195,0	176,5	181,6	196,2	184,6	199,2		Jan./Juni 1976 MD	
215,2	253,0					214,1	193,9	181,5	216,6	202,5	220,3		Jan./Juni 1977 MD	
222,0	258,9					220,8	190,1	194,2	223,1	212,0	225,9		Jan./Juni 1978 MD	
227,8	264,5					226,5	212,9	204,6	228,3	208,2	233,5		1977	
218,8	258,5					217,6	169,1	193,9	220,0	204,0	224,1		Juni	
218,7	271,7					217,1	176,8	196,6	219,2	211,6	221,1		Juli	
221,6	239,2					221,0	196,2	189,0	223,6	210,4	227,0		August	
244,9	263,3					244,2	200,3	185,5	249,0	211,5	258,6		September	
232,3	218,2					232,6	196,9	198,4	235,5	212,6	241,4		Oktober	
262,6	300,7					261,3	226,1	189,3	266,9	223,7	278,0		November	
													Dezember	
202,9	208,4					202,7	159,0	172,3	205,5	189,9	209,5		1978	
204,2	219,5					203,6	196,0	174,2	205,8	194,9	208,6		Januar	
232,6	286,9					230,8	184,5	193,8	234,1	214,4	239,1		Februar	
231,5	305,0					229,3	216,2	220,6	230,1	222,5	232,1		März	
213,4	246,3					212,3	181,2	191,4	214,2	207,8	215,9		April	
247,3	287,0					245,9	203,8	212,9	248,9	242,4	250,5		Mai	
													Juni	
Volumens³⁾														
130,6	144,9	112,7	141,8	147,8	143,1	130,3	135,5	139,8	129,5	148,2	124,7	105,9	1973 MD	
152,9	137,4	93,4	139,3	131,9	158,3	153,4	148,3	156,0	153,3	184,1	145,4	127,1	1974 MD	
139,3	131,5	119,0	120,6	121,1	177,6	139,4	136,1	121,9	140,7	143,9	139,9	112,8	1975 MD	
150,7	162,7	140,0	174,0	141,5	220,2	150,4	152,3	137,8	151,2	157,7	149,6	102,2	1976 MD	
160,9	202,9	126,3	224,7	183,8	249,1	159,6	161,5	142,9	160,8	172,8	157,7	103,2	1977 MD	
125,0	141,7					124,6	128,7	132,4	124,0	141,3	119,5	101,5	Jan./Juni 1973 MD	
149,1	142,2					149,4	149,3	161,0	148,6	179,2	140,7	128,6	Jan./Juni 1974 MD	
136,7	122,8					137,0	132,3	120,3	138,3	148,7	135,6	114,3	Jan./Juni 1975 MD	
143,9	158,7					143,5	151,1	134,6	144,0	149,7	142,5	102,0	Jan./Juni 1976 MD	
154,5	200,7					153,1	155,9	137,9	154,2	165,9	151,1	101,8	Jan./Juni 1977 MD	
161,8	222,6					160,0	155,9	155,9	160,4	187,7	153,3	97,8	Jan./Juni 1978 MD	
165,3	219,4					163,7	171,6	163,2	163,6	175,2	160,7	102,9	1977	
157,3	196,6					156,2	147,3	143,8	157,2	166,3	154,8	104,2	Juni	
157,9	217,5					158,1	157,1	148,9	156,6	177,2	151,4	103,6	Juli	
159,9	195,8					158,8	176,7	143,2	159,7	180,4	154,3	102,9	August	
175,4	210,1					174,3	164,9	145,3	176,5	180,0	175,8	108,8	September	
168,0	180,6					167,6	173,2	154,5	168,4	181,7	165,0	102,3	Oktober	
165,0	229,5					163,6	182,6	152,3	165,9	192,3	184,2	104,8	November	
													Dezember	
146,8	178,6					146,0	133,4	136,4	146,8	166,6	141,7	91,5	1978	
148,2	189,3					147,0	154,4	142,0	147,2	172,0	140,9	96,4	Januar	
170,2	254,3					167,7	150,4	158,1	168,6	191,8	162,7	102,2	Februar	
171,1	258,8					168,7	171,0	178,7	167,9	199,9	167,7	99,0	März	
155,7	218,8					153,8	152,7	156,7	153,6	184,2	145,8	96,6	April	
178,8	239,0					176,9	173,2	163,4	177,9	211,7	169,3	100,3	Mai	
													Juni	
Durchschnittswerte														
107,4	115,2	145,7	112,0	119,6	101,2	107,1	99,1	96,8	108,0	97,0	111,4	104,7	1973 MD	
123,5	133,5	136,1	127,7	150,1	95,2	123,3	121,9	138,0	122,2	129,4	119,9	87,7	1974 MD	
133,5	125,9	114,1	122,4	141,7	95,5	133,7	116,1	142,4	133,4	129,8	134,3	97,9	1975 MD	
137,4	124,5	117,6	125,6	134,6	103,5	137,8	120,2	135,8	138,2	124,5	141,9	97,2	1976 MD	
139,4	126,1	120,0	122,8	134,2	110,9	139,8	120,2	130,7	140,7	120,0	146,5	98,5	1977 MD	
106,2	107,8					106,1	99,5	93,9	107,2	94,4	111,0	106,2	Jan./Juni 1973 MD	
119,1	132,2					118,8	119,2	126,6	118,2	121,6	117,1	85,7	Jan./Juni 1974 MD	
133,0	129,7					133,1	114,5	149,5	132,4	133,3	132,1	98,9	Jan./Juni 1975 MD	
135,5	123,4					135,9	116,6	134,9	136,3	123,3	139,8	97,3	Jan./Juni 1976 MD	
139,3	126,1					139,8	124,3	131,6	140,5	122,0	145,7	97,1	Jan./Juni 1977 MD	
137,2	116,3					138,0	122,0	124,6	139,1	112,9	147,3	103,4	Jan./Juni 1978 MD	
137,8	120,5					138,4	124,1	125,4	139,5	118,9	145,3	95,8	1977	
139,1	131,5					139,3	114,9	134,8	140,0	122,6	144,7	96,2	Juni	
138,5	124,9					139,0	112,5	132,1	139,9	119,4	146,1	97,2	Juli	
138,6	122,2					139,1	111,0	132,0	140,0	116,6	147,1	99,8	August	
139,6	125,3					140,1	121,5	127,7	141,1	117,5	147,3	102,2	September	
138,3	120,8					138,8	113,6	128,4	139,9	117,0	146,3	99,2	Oktober	
141,9	131,0					142,3	123,8	124,3	143,6	116,3	150,9	104,0	November	
													Dezember	
138,2	118,0					138,9	119,2	126,3	140,0	114,0	147,8	101,6	1978	
137,8	116,6					138,5	126,9	122,7	139,8	113,3	148,1	103,6	Januar	
136,7	112,8					137,6	122,7	122,6	138,8	111,8	147,0	101,3	Februar	
135,3	117,8					138,0	126,5	123,4	137,0	111,3	145,3	104,3	März	
137,1	112,6					138,0	118,7	122,1	139,5	112,8	148,1	103,9	April	
138,3	120,1					139,0	117,6	130,4	139,9	114,5	148,0	105,7	Mai	
													Juni	

in % des Index der Einfuhr. - 3) Siehe hierzu den Aufsatz: „Außenhandelsvolumen und Außenhandelsindizes auf Basis 1970“ in „Wirtschaft und Statistik“, Heft 12/1974, S. 823ff.

Spezialhandel
6 Werte nach Warengruppen und -zweigen des
Warenverzeichnisses für die Industriestatistik*)

6.1 Einfuhr

Nr. der Systematik	Warenbenennung	1978		1977	1978		1977	Zu- (+) bzw. Abnahme (-) gegenüber Vorjahr	
		Junii	Januar/Juni		Junii	Jan./Juni	Jan./Juni		
		1000 DM			%			1000 DM	%
	Erzeugnisse der Land-, Forst-, Jagdwirtschaft und Fischerei	2296514	12932983	13675048	10,6	10,7	11,8	- 742065	- 5,4
	Erzeugnisse der Ernährungsindustrie; Tabakwaren	1539543	8886860	8220368	7,1	7,4	7,1	+ 666492	+ 8,1
	Bergbauliche Erzeugnisse	2317826	14933373	16143292	10,7	12,4	13,9	- 1209919	- 7,5
21 1	Erzeugnisse des Kohlenbergbaues	76109	363830	389436	0,4	0,3	0,3	- 25606	- 6,6
21 3	Eisenerze	183829	1053305	1058494	0,8	0,9	0,9	- 5189	- 0,5
21 4	NE-Metallerze und Schwefelkies	121622	736406	780749	0,6	0,6	0,7	- 44343	- 5,7
21 5	Erzeugnisse des Kali-, Steinsalzbergbaues und der Salinen	4601	24659	26205	0,0	0,0	0,0	- 1546	- 5,9
21 6	Erdöl, Erdgas und bituminöse Gesteine	1910281	12618059	13718141	8,8	10,5	11,8	- 1100082	- 8,0
21 7	Flußspat, Schwespat, Graphit, sonstige bergbauliche u. ä. Erzeugnisse	20961	134296	168144	0,1	0,1	0,1	- 33848	- 20,1
21 8	Torf	423	2818	2123	0,0	0,0	0,0	+ 695	+ 32,7
	Erzeugnisse der Grundstoff- und Produktionsgüterindustrien	5671211	31429154	30849109	26,2	26,1	26,5	+ 580045	+ 1,9
25	Steine und Erden	245123	1159453	1137155	1,1	1,0	1,0	+ 22298	+ 2,0
27	Eisen und Stahl ¹⁾	836003	4765404	4660300	3,9	4,0	4,0	+ 105104	+ 2,3
29 1	Eisen-, Stahl- und Temperguß	28616	156159	145902	0,1	0,1	0,1	+ 10257	+ 7,0
30 1	Erzeugnisse der Ziehereien und Kaltwalzwerke	105462	609778	580128	0,5	0,5	0,5	+ 29650	+ 5,1
28	NE-Metalle und -Metallhalbzeug ²⁾	704116	4110666	4644649	3,3	3,4	4,0	- 533983	- 11,5
29 5	NE-Metallguß	3805	21236	30941	0,0	0,0	0,0	- 9705	- 31,4
22	Mineralölzeugnisse	969107	5636282	5027668	4,5	4,7	4,3	+ 608614	+ 12,1
40	Chemische Erzeugnisse	1823134	9930243	9563350	8,4	8,2	8,2	+ 366893	+ 3,8
53	Schmitt Holz, Sperrholz und sonstiges bearbeitetes Holz	283130	1381547	1242289	1,3	1,1	1,1	+ 139258	+ 11,2
55	Holzschliff, Zellstoff, Papier und Pappe	451602	2471592	2650901	2,1	2,1	2,3	- 179309	- 6,8
59	Gummi- und Asbestwaren	221113	1186794	1165826	1,0	1,0	1,0	+ 20968	+ 1,8
	Erzeugnisse der Investitionsgüterindustrien	5808131	29761100	26583965	26,8	24,7	22,9	+ 3177135	+ 12,0
31	Stahlbauerzeugnisse	67197	347828	328524	0,3	0,3	0,3	+ 19304	+ 5,9
32	Maschinenbauerzeugnisse ³⁾	1208063	5995584	5455660	5,6	5,0	4,7	+ 539924	+ 9,9
33	Straßenfahrzeuge	1570323	7839705	6384745	7,3	6,5	5,5	+ 1454960	+ 22,8
34	Wasserfahrzeuge	132633	484079	654953	0,6	0,4	0,6	- 170874	- 26,1
35	Luftfahrzeuge ⁴⁾	310520	1674762	1358262	1,4	1,4	1,2	+ 316500	+ 23,3
36	Elektrotechnische Erzeugnisse	1375407	7420354	6813549	6,4	6,2	5,9	+ 606805	+ 8,9
37	Feinmechanische und optische Erzeugnisse; Uhren	324063	1712286	1498150	1,5	1,4	1,3	+ 214136	+ 14,3
30 2	Erzeugnisse der Stahlverformung	72972	388253	390176	0,3	0,3	0,3	- 1923	- 0,5
38	Eisen-, Blech- und Metallwaren	394873	2160181	2045845	1,8	1,8	1,8	+ 114336	+ 5,6
50	Büromaschinen; Datenverarbeitungsgeräte und -einrichtungen	352080	1738068	1654101	1,6	1,4	1,4	+ 83967	+ 5,1
	Erzeugnisse der Verbrauchsgüterindustrien	3328753	18938323	17723284	15,4	15,7	15,2	+ 1215039	+ 6,9
51	Feinkeramische Erzeugnisse	112616	623730	549411	0,5	0,5	0,5	+ 74319	+ 13,5
52	Glas und Glaswaren	118510	640809	634860	0,5	0,5	0,5	+ 5949	+ 0,9
54	Holzwaren ⁵⁾	246328	1351358	1137948	1,1	1,1	1,0	+ 213410	+ 18,8
39	Musikinstrumente, Spielwaren, Turn- und Sportgeräte, Schmuckwaren, bearbeitete Edelsteine	214577	1151715	1047326	1,0	1,0	0,9	+ 104389	+ 10,0
56	Papier- und Pappwaren	86671	478179	448014	0,4	0,4	0,4	+ 30165	+ 6,7
57	Druckereierzeugnisse, Lichtpaus- und verwandte Waren	73324	404598	330184	0,3	0,3	0,3	+ 74414	+ 22,5
58	Kunststoffzeugnisse	274035	1467097	1367041	1,3	1,2	1,2	+ 100056	+ 7,3
61	Leder	86409	459870	448957	0,4	0,4	0,4	+ 10913	+ 2,4
62 1	Lederwaren (einschl. Reiseartikel)	67549	429643	374513	0,3	0,4	0,3	+ 55130	+ 14,7
62 5	Schuhe	204155	1224790	1181955	0,9	1,0	1,0	+ 42835	+ 3,6
63	Textilien	1211472	6781695	6504591	5,6	5,6	5,6	+ 277104	+ 4,3
64	Bekleidung	633107	3924839	3698484	2,9	3,3	3,2	+ 226355	+ 6,1
	Sonstige Waren⁶⁾	695906	3491616	3073762	3,2	2,9	2,6	+ 417854	+ 13,6
	Insgesamt	21657884	120373409	116268828	100	100	100	+ 4104581	+ 3,5

*) Nach dem Stand von 1970 (revidierte Ergebnisse). - Siehe hierzu den Aufsatz „Außenhandelsvolumen und Außenhandelsindizes auf Basis 1970“ in „Wirtschaft und Statistik“, Heft 12/1974, S. 823 ff.

1) Erzeugnisse der Eisen schaffenden und Ferrolegierungs-Industrie. - 2) Einschl. Edelmetalle und deren Halbzeug. - 3) Einschl. Lokomotiven und Ackerschlepper. - 4) Einschl. Flugbetriebs-, Rettungs-, Sicherheits- und Bodengeräte. - 5) Einschl. Erzeugnisse aus natürlichen Schnitz- und Formstoffen. - 6) Waren, die nicht zugeordnet werden konnten.

Spezialhandel
6 Werte nach Warengruppen und -zweigen des
Warenverzeichnisses für die Industriestatistik *)
6.2 Ausfuhr

Nr. der Systematik	Warenbenennung	1978		1977		1978		1977		Zu-(+) bzw. Abnahme(-) gegenüber Vorjahr	
		Juni	Januar/Juni	Juni	Jan./Juni	Juni	Jan./Juni	Jan./Juni			
								1000 DM	%	1000 DM	%
Erzeugnisse der Land-, Forst-, Jagdwirtschaft und Fischerei		233979	1496906	1500486	0,9	1,1	1,1	-	3580	-	0,2
Erzeugnisse der Ernährungsindustrie; Tabakwaren		1085596	5834228	5681531	4,2	4,2	4,2	+	152697	+	2,7
Bergbauische Erzeugnisse		568214	3202146	2047072	2,2	2,3	1,5	+	1155074	+	56,4
21 1	Erzeugnisse des Kohlenbergbaues	411077	2275345	1704758	1,6	1,6	1,3	+	570587	+	33,5
21 3	Eisenerze	247	630	501	0,0	0,0	0,0	+	129	+	25,7
21 4	NE-Metallerze und Schwefelkies	11018	43758	49379	0,0	0,0	0,0	-	5621	-	11,4
21 5	Erzeugnisse des Kali-, Steinsalzbergbaues und der Salinen	39827	212406	200470	0,2	0,2	0,1	+	11936	+	6,0
21 6	Erdöl, Erdgas und bituminöse Gesteine	94576	583407	16488	0,4	0,4	0,0	+	566919	+	3438,4
21 7	Flußspat, Schwespat, Graphit, sonstige bergbauische u. ä. Erzeugnisse	6577	55619	47555	0,0	0,0	0,0	+	8064	+	17,0
21 8	Torf	4892	30981	27921	0,0	0,0	0,0	+	3060	+	11,0
Erzeugnisse der Grundstoff- und Produktionsgüterindustrien		6463684	35519307	34598987	25,2	25,5	25,7	+	920320	+	2,7
25	Steine und Erden	231171	1206649	1141505	0,9	0,9	0,8	+	65144	+	5,7
27	Eisen und Stahl ¹⁾	1338865	7003887	6407047	5,2	5,0	4,8	+	596840	+	9,3
29 1	Eisen-, Stahl- und Temperguß	74009	382998	388823	0,3	0,3	0,3	-	5825	-	1,5
30 1	Erzeugnisse der Ziehereien und Kaltwalzwerke	255603	1359905	1358839	1,0	1,0	1,0	+	1066	+	0,1
28	NE-Metalle und -Metallhalbzeug ²⁾	530132	2821603	2776003	2,1	2,0	2,1	+	45600	+	1,6
29 5	NE-Metallguß	7060	38136	37920	0,0	0,0	0,0	+	216	+	0,6
22	Mineralölerzeugnisse	185427	1156235	1340906	0,7	0,8	1,0	-	184671	-	13,8
40	Chemische Erzeugnisse	3264554	18431898	17945373	12,7	13,2	13,3	+	486525	+	2,7
53	Schnittholz, Sperrholz und sonstiges bearbeitetes Holz	84244	489205	548561	0,3	0,4	0,4	-	59356	-	10,8
55	Holzschliff, Zellstoff, Papier und Pappe	201362	1072530	1066663	0,8	0,8	0,8	+	5867	+	0,6
59	Gummi- und Asbestwaren	291257	1556261	1587347	1,1	1,1	1,2	-	31086	-	2,0
Erzeugnisse der Investitionsgüterindustrien		14019574	74765135	73128954	54,7	53,7	54,3	+	1636181	+	2,2
31	Stahlbauerzeugnisse	396667	1841976	1542870	1,5	1,3	1,1	+	299106	+	19,4
32	Maschinenbauerzeugnisse ³⁾	4561418	24902074	24296713	17,8	17,9	18,0	+	605361	+	2,5
33	Straßenfahrzeuge	4020962	20452445	20585209	15,7	14,7	15,3	-	132764	-	0,6
34	Wasserfahrzeuge	102306	1430207	2139839	0,4	1,0	1,6	-	709632	-	33,2
35	Luftfahrzeuge ⁴⁾	225575	1368310	1124901	0,9	1,0	0,8	+	243409	+	21,6
36	Elektrotechnische Erzeugnisse	2758571	14412085	13210905	10,8	10,3	9,8	+	1201180	+	9,1
37	Feinmechanische und optische Erzeugnisse; Uhren	557807	2858011	2634638	2,2	2,1	2,0	+	223373	+	8,5
30 2	Erzeugnisse der Stahlverformung	204876	1146848	1238316	0,8	0,8	0,9	-	91468	-	7,4
38	Eisen-, Blech- und Metallwaren	829847	4472989	4280188	3,2	3,2	3,2	+	192801	+	4,5
50	Büromaschinen; Datenverarbeitungsgeräte und -einrichtungen	361545	1880190	2075375	1,4	1,3	1,5	-	195185	-	9,4
Erzeugnisse der Verbrauchgüterindustrien		2772801	15785362	15125497	10,8	11,3	11,2	+	659865	+	4,4
51	Feinkeramische Erzeugnisse	148646	781950	746488	0,6	0,6	0,6	+	35462	+	4,8
52	Glas und Glaswaren	151070	814928	790257	0,6	0,6	0,6	+	24671	+	3,1
54	Holzwaren ⁵⁾	298360	1603958	1440993	1,2	1,2	1,1	+	162965	+	11,3
39	Musikinstrumente, Spielwaren, Turn- und Sportgeräte, Schmuckwaren, bearbeitete Edelsteine	195806	1042752	980489	0,8	0,7	0,7	+	62263	+	6,4
56	Papier- und Pappwaren	135388	721769	661041	0,5	0,5	0,5	+	60728	+	9,2
57	Druckereierzeugnisse, Lichtpaus- und verwandte Waren	172567	991864	903182	0,7	0,7	0,7	+	88682	+	9,8
58	Kunststoffzeugnisse	461367	2486345	2326635	1,8	1,8	1,7	+	159710	+	6,9
61	Leder	38025	201084	224315	0,1	0,1	0,2	-	23231	-	10,4
62 1	Lederwaren (einschl. Reiseartikel)	27600	157030	155171	0,1	0,1	0,1	+	1859	+	1,2
62 5	Schuhe	41279	264150	260745	0,2	0,2	0,2	+	3405	+	1,3
63	Textilien	880608	5007408	4996838	3,4	3,6	3,7	+	10570	+	0,2
64	Bekleidung	222085	1712124	1639343	0,9	1,2	1,2	+	72781	+	4,4
Sonstige Waren⁶⁾		477864	2713126	2552855	1,9	1,9	1,9	+	160271	+	6,3
Insgesamt		25621712	139316210	134635382	100	100	100	+	4680828	+	3,5

*) Nach dem Stand von 1970 (revidierte Ergebnisse). - Siehe hierzu den Aufsatz „Außenhandelsvolumen und Außenhandelsindizes auf Basis 1970“ in „Wirtschaft und Statistik“, Heft 12/1974, S. 823 ff.

1) Erzeugnisse der Eisen schaffenden und Ferrolegierungs-Industrie. - 2) Einschl. Edelmetalle und deren Halbzeug. - 3) Einschl. Lokomotiven und Ackerschlepper. - 4) Einschl. Flugbetriebs-, Rettungs-, Sicherheits- und Bodengeräte. - 5) Einschl. Erzeugnisse aus natürlichen Schnitz- und Formstoffen. - 6) Waren, die nicht zugeordnet werden konnten.

Spezialhandel

7 Index des Volumens nach Warengruppen und -zweigen des Warenverzeichnisses für die Industriestatistik*)

Nr. der Systematik	Warenbenennung	Einfuhr						Ausfuhr					
		Wert 1970 ¹⁾	1978		1977	1978		Wert 1970 ¹⁾	1978		1977	1978	
			Juni	Mai	Juni	Jan./Juni			Juni	Mai	Juni	Jan./Juni	
						1970 = 100	1970 = 100						
Mill. DM						Mill. DM							
	Erzeugnisse der Land-, Forst-, Jagdwirtschaft und Fischerei	1246,1	138,5	124,5	132,5	125,9	119,8	138,7	141,2	136,2	137,3	148,0	142,4
	Erzeugnisse der Ernährungsindustrie; Tabakwaren	752,8	166,9	165,3	153,3	160,5	140,5	255,7	350,2	329,5	306,9	317,9	294,3
	Bergbauliche Erzeugnisse	847,1	126,1	139,3	112,7	135,0	112,3	236,6	155,5	139,7	88,3	140,4	74,4
21 1	Erzeugnisse des Kohlenbergbaues	54,2	96,2	60,5	75,0	81,8	79,0	206,0	118,4	103,9	87,4	103,7	66,9
21 3	Eisenerze	153,2	102,3	103,7	101,6	93,3	87,3	0,1	240,4	37,1	47,2	111,0	48,9
21 4	NE-Metallerze und Schwefelkies	97,5	121,8	165,0	135,3	125,3	117,0	3,1	271,1	179,4	197,0	191,9	202,5
21 5	Erzeugnisse des Kali-, Steinsalzbergbaues und der Salinen	1,1	292,2	203,7	314,6	268,0	292,7	20,9	141,1	82,8	73,7	119,6	104,2
21 6	Erdöl, Erdgas und bituminöse Gesteine	524,4	138,0	154,3	115,5	155,5	122,0	0,9	8963,3	9716,1	66,8	9006,4	125,3
21 7	Flußspat, Schwefel, Graphit, sonstige bergbauliche u. ä. Erzeugnisse	16,7	84,0	96,0	106,6	94,4	104,1	3,5	102,6	125,8	91,7	139,9	134,8
21 8	Torf	0,2	236,9	226,9	55,0	232,7	152,9	2,2	224,3	245,3	169,4	221,2	197,0
	Erzeugnisse der Grundstoff- und Produktionsgüterindustrien	2735,3	167,9	155,3	153,6	155,7	144,8	2817,8	194,2	175,4	170,1	177,5	161,9
25	Steine und Erden	126,5	153,9	127,2	145,2	119,5	115,7	76,2	210,2	182,6	179,1	178,8	164,9
27	Eisen und Stahl ²⁾	497,9	148,5	148,0	140,9	144,8	136,5	671,7	174,8	156,3	142,7	155,6	130,4
29 1	Eisen-, Stahl- und Temperguß	14,5	152,9	146,6	142,4	143,6	129,5	30,2	178,5	131,6	149,2	148,7	146,7
30 1	Erzeugnisse der Ziehereien und Kaltwalzwerke	43,7	233,1	221,1	226,5	227,6	210,9	116,0	190,9	164,2	156,4	171,9	159,3
28	NE-Metalle und -Metallhalbzeug ³⁾	690,3	120,2	123,3	132,8	116,0	116,7	234,1	245,7	231,1	242,5	223,2	207,5
29 5	NE-Metallguß	1,2	379,6	335,4	487,1	325,0	554,6	2,8	199,6	149,3	204,8	167,5	179,2
22	Mineralölerzeugnisse	220,4	161,9	154,3	147,5	154,0	124,4	88,9	99,0	97,8	116,3	99,3	107,1
40	Chemische Erzeugnisse	672,1	235,4	202,1	191,9	216,4	197,9	1396,9	194,6	177,0	167,3	180,8	165,3
53	Schnittholz, Sperrholz und sonstiges bearbeitetes Holz	131,5	169,9	147,3	139,2	139,5	116,3	34,9	197,9	200,6	232,6	194,9	226,3
55	Holzschliff, Zellstoff, Papier und Pappe	250,6	142,4	134,4	126,8	129,3	119,6	67,6	251,1	218,8	216,0	222,0	205,8
59	Gummi- und Asbestwaren	86,6	207,8	172,8	181,9	184,2	177,9	98,4	241,4	203,3	233,5	220,4	222,1
	Erzeugnisse der Investitionsgüterindustrien	2046,4	248,7	196,1	196,9	211,4	188,2	5655,5	163,8	141,0	155,1	147,7	147,0
31	Stahlbauerzeugnisse	35,1	137,1	125,8	110,2	119,0	108,0	91,1	198,4	182,9	168,9	181,7	156,2
32	Maschinenbauerzeugnisse ⁴⁾	547,7	162,9	126,6	126,6	134,9	125,3	2019,2	143,5	127,4	133,3	132,6	131,2
33	Straßenfahrzeuge	405,3	254,6	206,4	195,3	213,5	183,3	1511,8	171,3	135,0	161,6	142,8	148,6
34	Wasserfahrzeuge	56,9	208,1	69,0	302,6	124,9	171,6	91,5	72,9	231,1	416,9	174,9	262,7
35	Luftfahrzeuge ⁵⁾	101,3	272,7	185,6	119,0	247,6	189,9	53,2	242,7	166,5	146,3	261,1	228,9
36	Elektrotechnische Erzeugnisse	483,0	297,2	239,2	245,0	261,3	236,2	1011,7	187,3	166,4	168,5	169,5	158,6
37	Feinmechanische und optische Erzeugnisse; Uhren	92,6	318,9	291,7	262,3	282,4	235,9	227,1	176,5	141,3	143,9	153,3	142,0
30 2	Erzeugnisse der Stahlverformung	28,4	267,3	229,7	242,6	233,4	235,8	93,5	157,2	134,1	152,4	149,4	164,1
38	Eisen-, Blech- und Metallwaren	131,3	272,9	244,9	255,5	249,7	240,1	363,3	180,8	153,7	157,1	162,8	157,4
50	Büromaschinen; Datenverarbeitungsgeräte und -einrichtungen	164,8	338,2	242,1	231,4	267,3	213,5	193,2	155,7	105,6	144,2	135,2	136,5
	Erzeugnisse der Verbrauchsgüterindustrien	1228,6	226,0	192,5	207,5	212,4	204,0	1166,1	203,0	179,2	181,4	191,1	184,7
51	Feinkeramische Erzeugnisse	28,8	337,2	334,8	275,5	318,7	284,4	72,5	133,7	112,5	124,7	124,6	122,2
52	Glas und Glaswaren	51,6	203,1	189,1	184,7	184,4	181,7	74,3	193,8	164,7	176,6	167,3	160,7
54	Holzwaren ⁶⁾	53,0	357,0	322,0	308,6	325,8	283,4	82,8	266,2	232,6	248,4	247,1	238,7
39	Musikinstrumente, Spielwaren, Turn- und Sportgeräte, Schmuckwaren, bearbeitete Edelsteine	79,2	214,5	172,0	297,9	193,7	282,1	83,0	166,0	136,0	169,1	163,6	156,1
56	Papier- und Pappwaren	29,7	242,0	216,3	211,8	223,9	201,6	46,3	258,3	202,3	205,4	224,2	203,9
57	Druckereierzeugnisse, Lichtpaus- und verwandte Waren	26,6	279,8	227,1	202,5	254,1	197,3	74,9	178,0	166,0	139,9	166,3	148,4
58	Kunststoffzeugnisse	82,3	305,6	273,8	262,9	276,9	254,5	154,4	272,1	238,5	238,6	244,4	226,4
61	Leder	33,7	151,8	136,1	150,0	141,1	135,1	20,9	120,6	97,8	116,9	106,6	114,4
62 1	Lederwaren (einschl. Reiseartikel)	18,4	345,2	322,3	257,6	356,5	292,8	16,5	136,5	130,5	130,6	130,2	130,9
62 5	Schuhe	68,0	204,1	153,9	197,4	215,4	226,6	23,6	118,1	85,8	88,9	125,4	127,9
63	Textilien	555,8	195,9	158,7	171,8	178,2	167,2	425,6	198,3	182,8	179,5	186,3	184,6
64	Bekleidung	201,6	235,9	209,6	225,9	240,3	224,6	91,2	192,1	168,6	162,5	220,2	221,5
	Sonstige Waren⁷⁾	277,5	198,3	164,6	164,8	157,5	148,4	169,3	210,1	204,2	189,2	202,3	173,1
	Insgesamt	9133,8	186,8	164,9	164,2	170,3	155,8	10439,7	181,2	160,1	164,6	165,5	157,6

*) Nach dem Stand von 1970 (revidierte Ergebnisse). - Siehe hierzu den Aufsatz „Außenhandelsvolumen und Außenhandelsindizes auf Basis 1970“ in „Wirtschaft und Statistik“, Heft 12/1974, S. 823 ff.

1) Monatsdurchschnitt. - 2) Erzeugnisse der Eisen schaffenden und Ferrolegierungs-Industrie. - 3) Einschl. Edelmetalle und deren Halbzeug. - 4) Einschl. Lokomotiven und Ackerschlepper. - 5) Einschl. Flugbetriebs-, Rettungs-, Sicherheits- und Bodengeräte. - 6) Einschl. Erzeugnisse aus natürlichen Schnitz- und Formstoffen. - 7) Waren, die nicht zugeordnet werden konnten.

Spezialhandel

8 Werte nach Teilen und Abschnitten des Internationalen Warenverzeichnisses für den Außenhandel (SITC-Rev. II)*

Nr. der Systematik	Warenbenennung	Einfuhr				Ausfuhr			
		1978							
		Jun	Jan./Jun	Jun	Jan./Jun	Jun	Jan./Jun	Jun	Jan./Jun
		1000 DM		1000 \$		1000 DM		1000 \$	
0	Nahrungsmittel u. lebende Tiere, vorw. z. Ernährung	2830399	15509270	1358025	7473033	998093	5501591	477926	2650854
00	Lebende Tiere, vorwiegend zur Ernährung	53858	323434	25842	155821	41547	235554	19933	113406
01	Fleisch und Fleischwaren	343333	2107132	164729	1015114	136699	631220	65586	303866
02	Molkereierzeugnisse und Eier	261806	1366232	125621	658074	230225	1481002	110458	713725
03	Fische, Krebs- u. Weichtiere u. Zubereitungen davon	75980	564659	36451	272257	31949	197023	15328	94915
04	Getreide und Getreideerzeugnisse	267048	1678868	128128	808321	117127	716974	56199	345341
05	Gemüse, Küchenkräuter und Früchte	1008317	4843995	483786	2333630	73703	432818	35370	208590
06	Zucker, Zuckerwaren und Honig	57636	311473	27655	150126	117513	415965	56394	200524
07	Kaffee, Tee, Kakao, Gewürze und Waren daraus	518377	2911940	248714	1404204	109858	626557	52612	301847
08	Futtermittel (ausgenommen Getreide)	203483	1193415	97636	575181	83806	481688	40210	232106
09	Verschiedene Nahrungsmittel u. -zubereitungen	40561	208122	19463	100305	53866	282790	25846	136534
1	Getränke und Tabak	255905	1382064	122782	665478	139762	682953	67053	329033
11	Getränke	156085	832111	74887	400600	95974	440174	46044	212229
12	Tabak und Tabakwaren	99820	549953	47895	264878	43788	242779	21009	116804
2	Rohstoffe (ausg. Nahrungsm. u. mineral. Brennstoffe)	1704867	9977959	818001	4807859	492451	2709830	236267	1305882
21	Häute, Felle und Pelzfelle, roh	66993	561864	32143	271169	29781	176381	14285	85072
22	Olisaaten und ölhaltige Früchte	252876	1271430	121332	612519	1713	35874	820	17361
23	Rohkautschuk (einschl. synth. u. regen. Kautschuk)	74319	428615	35661	206637	41503	231168	19913	111353
24	Kork und Holz	262183	1254996	125792	604526	50507	276530	24234	133198
25	Papierhalbstoffe und Papierabfälle	133001	765548	63815	368694	12550	68824	6019	33195
26	Spinnstoffe und Abfälle davon	148273	1044587	71144	503824	119964	667014	57556	321366
27	Mineral. Rohstoffe (ausg. Erze, Brennst. Schmuckst.)	135596	695302	65060	334912	78644	421173	37733	202949
28	Metallurgische Erze und Metallabfälle	443645	2523915	212862	1214884	114772	505834	55069	245046
29	Rohstoffe tier. und pflanzl. Ursprungs, a. n. g.	187979	1431702	90192	690714	43017	324332	20638	156342
3	Mineral. Brennstoffe, Schmiermittel u. verw. Erzeugn.	3055846	19182549	1468196	9228856	742902	4408546	356450	2125160
32	Kohle, Koks und Briquets	75080	357654	36023	172367	415854	2305999	199529	1112218
33	Erdöl, Erdölzeugnisse und verwandte Waren	2580530	15443567	1238140	7437172	211740	1315259	101596	634047
34	Gas	350362	3058793	168103	1473498	103811	632612	49809	304492
35	Elektrischer Strom ¹⁾	49874	302535	23930	145819	11497	154676	5516	74403
4	Tierische und pflanzliche Öle, Fette und Wachs	95491	588877	45819	283423	116988	683109	56123	329438
41	Tierische Öle und Fette	22440	134063	10766	64449	12411	66720	5952	32128
42	Fette pflanzliche Öle	54060	347659	25940	167132	67578	415802	32427	200575
43	Tier. u. pflanzl. Öl u. Fette, verarbeitet, Wachs	18991	107155	9113	51682	36979	200587	17744	96735
5	Chemische Erzeugnisse	1603748	8758095	769470	4220304	3047062	16928265	1461976	8158852
51	Organische Chemikalien	425598	2262408	204193	1090056	720382	4088187	345640	1989537
52	Anorganische Chemikalien	211952	1318317	101688	632965	295655	1499009	141858	722745
53	Farbstoffe, Gerbstoffe und Farben	86866	435508	41679	209915	361663	1869937	173525	901329
54	Medizinische und pharmazeutische Erzeugnisse	182898	951285	87557	458518	312572	1651952	149970	795860
55	Äther, Öle u. Riechst.; Körperpflege-, Waschmittel	83264	474740	39950	228903	138955	739892	66668	356625
56	Chemische Düngemittel	48708	297646	23370	143260	67699	488347	32483	235722
57	Pulver u. Sprengstoffe; pyrotechnische Artikel	2708	21716	1298	10469	7320	45698	3511	22138
58	Kunststoffe, Zelluloseäther und -ester	412548	2211420	197945	1065848	765083	4175102	367064	2012187
59	Chemische Erzeugnisse, a. n. g.	149206	789555	71590	380370	377733	2369941	181237	1142709
6	Bearbeitete Waren vorw. nach Beschaffenh. gegliedert	4130575	23016214	1981855	11092192	5175418	27988892	2483150	13489203
61	Leder, Lederwaren, a. n. g., zugerichtete Pelzfelle	142648	779529	68442	375787	106193	532021	50949	256543
62	Kautschukwaren, a. n. g.	166906	992949	89679	478469	244413	1290534	117267	622434
63	Kork- und Holzwaren (ausgen. Möbel)	152293	818872	73068	394522	110129	567640	52839	273550
64	Papier u. Papp; Waren daraus u. aus Papierhalbst.	424491	2301290	203671	1109023	340963	1815396	163591	874992
65	Garne, Gewebe, fertige Spinnstoff- u. verw. Erz.	951752	5291989	456658	2549054	899298	4971894	431485	2395490
66	Waren aus mineralischen Stoffen, a. n. g.	427516	2258426	205121	1088490	490658	2662142	235414	1283589
67	Eisen und Stahl	912937	5203585	438028	2509212	1587591	8510842	768524	4100527
68	NE-Metalle	545959	3203895	261952	1543973	496730	2658996	238324	1280561
69	Metallwaren, a. n. g.	386073	2165883	185236	1043662	889443	4981227	426756	2401577
7	Maschinenbau- u. elektrotechn. Erzeugn., Fahrzeuge	4862355	24636222	2332951	11872572	12109907	64786630	5810330	31224245
71	Kraftmaschinen u. Kraftmaschinenrüstungen	267845	1327652	128512	639485	956295	5019445	458831	2419842
72	Arbeitsmaschinen für besondere Zwecke	451343	2203337	216556	1063316	1891641	10502574	907611	5082698
73	Metallbearbeitungsmaschinen	136722	677819	65592	326528	594857	3209450	285409	1545103
74	Maschinen, Apparate, Geräte f. versch. Zw., a. n. g.	545646	2810800	261798	1354541	1828887	9748035	876545	4697554
75	Büromaschinen, automat. Datenverarbeitungsmasch.	410010	2030205	196722	978133	430523	2221692	206561	1070865
76	Geräte f. Nachrichtentechnik; Bild- u. Tonaufnahme- u. -wieder-gabegeräte	351817	1920300	168798	925109	526123	2894124	252433	1395081
77	Elektrische Maschinen, Apparate, Geräte, a. n. g.	757850	4042950	363625	1948392	1725869	8852002	828075	4265980
78	Straßenfahrzeuge (einschl. Luftkissenfahrzeuge)	1524805	7540223	731600	3635151	3831937	19447076	1838560	9370186
79	Andere Beförderungsmittel	416317	2080936	199748	1001917	325775	2892232	156305	1396938
8	Sonstige bearbeitete Waren	2434533	13922975	1168066	6710680	2311902	12916333	1109253	6228145
81	Sanitäre Anlagen, Heizungs- u. Beleuchtungseinrichtungen u. Zubehör, a. n. g.	66976	347465	32131	167367	86160	470535	41342	226787
82	Möbel und Teile davon	198530	1094557	95256	527707	295367	1681115	141717	810571
83	Reiseartikel, Handtaschen u. ähnl. Behältnisse	46928	303500	22514	146324	20528	120631	9849	58209
84	Bekleidung und Bekleidungszubehör	896507	5418571	430148	2612359	240675	1990031	115476	981227
85	Schuhe	214123	1279637	102733	616552	39956	257966	19171	124420
87	Meß-, Prüf- u. Kontrollinstrumente u. -geräte, a. n. g.	216285	1210620	103770	583163	494122	2468938	237076	1190519
88	Fotogr. Apparate u. Zubehör; optische Waren, a. n. g.; Uhren	270144	1446241	129612	696885	368498	1880171	176804	906347
89	Sonstige bearbeitete Waren, a. n. g.	525040	2822384	251902	1360323	768596	4046046	367818	1950065
9	Waren, Warenverkehrsvorgänge, anderweitig nicht erfaßt	684165	3419184	328262	1645450	489247	2710261	234740	1306050
	darunter Gold (einschl. Goldmünzen)	119321	911324	57250	439115	52757	263968	25313	127275
	Insgesamt	21657884	120373409	10391427	57999847	25621712	139316210	12293268	67146862

* Siehe auch die vierteljährliche Veröffentlichung „Foreign Trade according to the Standard International Trade Classification (SITC-Rev. II) - Special Trade“ sowie Übersicht 1.5 im Jahresbericht der Reihe I.

¹⁾ Der Außenhandel mit elektrischem Strom umfaßt die finanziellen Abrechnungen (einschl. einiger Sonderfälle).

Spezialhandel

9 Tatsächliche Werte, Volumen; Index des Volumens und der Durchschnittswerte für Investitionsgüter und Verbrauchsgüter*)

Jahr Monat	Ins- gesamt ¹⁾	Investitionsgüter ²⁾						Verbrauchsgüter ³⁾					
		zu- sammen	darunter					zu- sammen	darunter				
			Stahlbau- erzeug- nisse	Maschinen- bau- erzeugnisse	Straßen- fahr- zeuge ⁴⁾	Elektro- techn. Inve- stitionsgüter	Büro- maschi- nen ⁵⁾		Straßen- fahr- zeuge ⁶⁾	Elektro- techn. Ver- brauchsgüter	Chemische Verbrauchs- güter	Möbel	Schuhe, Textilien u. Bekleid.
Einfuhr													
Tatsächliche Werte in Mill. DM													
1970	109606	9873	391	4142	471	1525	1389	14576	3141	1355	265	292	5806
1975	184313	13789	599	4926	941	2611	2058	32521	5104	3093	612	877	12647
1976	222173	16891	694	5782	1300	3007	2376	37906	6308	3778	727	1026	14664
1977	235178	19029	603	6315	1584	3560	2453	40919	7240	3668	803	1250	15698
Jan./Juni 1977	116269	8890	300	3015	714	1657	1102	19437	3700	1655	407	579	7548
Jan./Juni 1978	120373	10201	317	3432	1139	1852	1179	21564	4413	1801	423	692	7913
1978													
März	20420	1558	54	556	173	310	186	3792	760	274	75	130	1487
April	20674	1899	62	624	242	316	223	3668	814	330	74	119	1263
Mai	19443	1580	55	560	192	311	173	3225	695	290	74	112	1010
Juni	21658	2111	60	715	245	364	244	3779	881	308	75	122	1302
Volumen in Mill. DM⁷⁾													
1970	143283	12233	426	3903	780	2349	2399	25037	3796	2803	596	808	11041
1975	168959	14830	497	4490	1086	2802	2739	28225	4331	3172	731	861	12466
1976	174378	16185	415	4795	1172	3189	2751	29553	4715	3389	812	959	12544
1977	174378	16185	415	4795	1172	3189	2751	29553	4715	3389	812	959	12544
Jan./Juni 1977	85386	7610	201	2329	526	1503	1232	14098	2447	1523	416	457	5945
Jan./Juni 1978	93305	8616	224	2566	800	1644	1443	15388	2720	1684	439	528	6155
1978													
März	15552	1312	39	422	122	279	214	2650	456	255	79	101	1114
April	16250	1641	45	482	173	293	273	2618	511	309	81	90	978
Mai	15059	1284	39	404	129	259	221	2319	425	267	73	86	827
Juni	17058	1789	42	534	168	328	293	2709	540	285	75	94	1032
Index des Volumens (1970 = 100)													
1975	130,7	123,9	108,9	94,2	165,6	154,0	172,8	171,8	120,9	206,8	224,8	277,0	190,2
1976	152,3	150,2	127,0	108,4	219,9	183,7	197,3	193,6	137,9	234,1	276,0	295,0	214,7
1977	159,1	163,9	106,0	115,8	248,8	209,1	198,1	202,8	150,1	250,1	306,4	328,6	216,1
Jan./Juni 1977	155,8	154,2	103,0	112,4	223,2	197,1	177,5	193,4	155,8	224,8	313,7	313,1	204,8
Jan./Juni 1978	170,3	174,5	114,7	123,9	339,7	215,5	207,9	211,1	173,2	248,5	331,5	361,6	212,0
1978													
März	170,3	159,5	118,1	122,4	310,4	219,7	185,2	218,2	174,4	225,9	357,0	416,3	230,2
April	177,9	199,4	138,5	139,7	441,0	230,9	235,9	215,5	195,2	273,5	366,0	369,8	202,2
Mai	164,9	156,0	121,1	117,1	328,5	204,0	190,7	190,9	162,4	236,5	331,3	353,2	170,9
Juni	186,8	217,4	129,3	154,8	428,4	258,1	253,5	223,0	206,4	252,6	340,7	388,3	213,2
Index der Durchschnittswerte (1970 = 100)													
1975	128,6	112,7	140,7	126,2	120,7	111,2	85,8	129,9	134,4	110,4	102,7	108,5	114,5
1976	133,1	113,9	139,7	128,8	125,5	107,3	86,7	134,3	145,6	106,5	99,4	119,1	117,6
1977	134,9	117,6	145,5	131,7	135,1	111,6	89,2	138,5	153,6	108,2	98,9	130,3	125,1
Jan./Juni 1977	136,2	116,8	148,8	129,5	135,9	110,3	89,4	137,9	151,2	108,6	97,9	126,7	127,0
Jan./Juni 1978	129,0	118,4	141,3	133,7	142,3	112,7	81,7	140,1	162,3	107,0	96,4	131,1	128,6
1978													
März	131,3	118,7	139,2	131,7	142,2	110,9	86,9	143,1	166,6	107,5	95,5	128,6	133,6
April	127,2	115,7	137,1	129,5	139,7	107,5	81,9	140,1	159,3	106,8	91,8	132,5	129,0
Mai	129,1	123,0	140,5	138,6	149,3	119,9	78,5	139,1	163,5	108,8	100,8	130,4	122,1
Juni	127,0	118,0	143,0	133,9	145,4	110,9	83,2	139,5	163,1	107,9	100,1	129,7	126,2
Ausfuhr													
Tatsächliche Werte in Mill. DM													
1970	125276	31746	966	17076	4756	4372	1810	17282	7336	2426	558	560	2205
1975	221589	58526	2093	30649	9322	7530	2237	25198	9235	4287	799	1199	3817
1976	256642	67940	2779	34272	11062	9055	2726	32754	12723	5461	1000	1611	4956
1977	273614	72554	3474	34943	12045	10071	2914	36585	15200	5560	1105	1813	5490
Jan./Juni 1977	134635	34607	1434	16979	5867	4562	1344	17777	7559	2561	567	887	2589
Jan./Juni 1978	139316	35202	1685	17401	5335	5444	1278	18498	7901	2561	560	1016	2724
1978													
März	24608	6409	264	3089	871	878	240	3490	1450	466	106	181	602
April	23925	5706	246	2858	775	959	212	3107	1244	429	98	180	486
Mai	22483	5830	295	2827	862	987	181	2803	1202	427	89	159	326
Juni	25622	6544	367	3159	1152	1060	250	3282	1473	474	98	183	361
Volumen in Mill. DM⁷⁾													
1975	168273	42936	1337	22008	7292	5410	1925	19197	5990	3518	743	1036	3367
1976	191156	46334	1666	22664	7877	6071	2362	23824	7712	4367	880	1341	4253
1977	200555	47953	1966	22664	8110	6633	2546	25271	8655	4438	961	1362	4364
Jan./Juni 1977	98702	23074	803	11065	3993	3038	1138	12289	4355	2077	497	672	2063
Jan./Juni 1978	103667	22938	904	11217	3606	3372	1087	12386	4274	2064	492	739	2064
1978													
März	18392	4242	145	2009	576	550	205	2313	773	378	90	132	429
April	17998	3752	149	1829	512	650	176	2085	675	342	87	128	368
Mai	16712	3725	153	1809	576	597	140	1891	653	345	78	110	265
Juni	18919	4167	166	1982	836	600	214	2210	790	388	86	130	309
Index des Volumens (1970 = 100)													
1975	134,3	135,2	138,4	128,9	153,3	123,8	106,4	111,1	81,7	145,0	133,2	185,0	152,7
1976	152,6	146,0	172,5	132,7	165,6	138,9	130,5	137,8	105,1	180,0	157,8	239,5	192,8
1977	160,1	151,1	203,5	132,7	170,5	151,7	140,7	146,2	118,0	182,9	172,3	243,3	197,9
Jan./Juni 1977	157,6	145,4	166,1	129,6	167,9	139,0	125,8	142,2	118,7	171,3	178,1	240,2	187,1
Jan./Juni 1978	165,5	144,5	187,1	131,4	151,7	154,3	120,2	143,3	116,5	170,2	176,6	264,1	187,1
1978													
März	176,2	160,4	179,9	141,2	145,3	151,1	135,8	160,6	126,5	187,2	194,5	282,2	233,5
April	172,4	141,8	185,6	128,5	129,1	178,4	116,8	144,8	110,5	169,2	186,3	274,8	200,5
Mai	160,1	140,8	189,5	127,1	145,4	163,9	92,7	131,3	106,8	170,6	167,3	236,9	144,1
Juni	181,2	157,5	205,7	139,3	211,1	164,7	141,7	153,5	129,3	191,9	184,5	278,0	168,1
Index der Durchschnittswerte (1970 = 100)													
1975	131,7	136,3	156,5	139,3	127,8	139,2	116,2	131,3	154,2	121,9	107,6	115,8	113,4
1976	134,3	146,6	166,8	151,2	140,4	149,2	115,4	137,5	165,0	125,1	113,7	120,2	116,5
1977	136,4	150,7	176,7	154,2	148,5	151,8	114,5	144,8	175,6	125,3	115,0	133,1	125,8
Jan./Juni 1977	136,4	150,0	178,6	153,4	146,9	150,2	118,1	144,7	173,6	127,1	114,1	132,0	125,5
Jan./Juni 1978	134,4	153,5	186,5	155,1	148,0	161,4	117,5	149,3	184,8	124,1	113,7	137,5	132,0
1978													
März	133,8	151,1	182,5	152,7	151,3	159,5	117,4	150,8	187,5	123,2	117,3	137,3	140,4
April	132,9	152,1	164,7	156,3	151,6	147,4	120,4	149,0	184,2	125,5	112,9	140,7	132,0
Mai	134,5	156,5	193,5	156,3	149,7	165,4	129,2	148,2	184,0	123,7	114,8	144,3	123,1
Juni	135,4	157,0	221,9	159,3	137,7	176,6	116,9	148,5	186,5	122,2	114,2	141,3	116,9

*) Nach dem Stand von 1970 (revidierte Ergebnisse). - Siehe hierzu den Aufsatz „Außenhandelsvolumen und Außenhandelsindizes auf Basis 1970“ in „Wirtschaft und Statistik“, Heft 12/1974, S. 823 ff.

1) Alle Waren (einschl. Investitions- und Verbrauchsgüter). - 2) Ohne Bauinvestitionsgüter. - 3) Ohne Nahrungs- und Genussmittel. - 4) Personenkraftwagen über 2 l, Kombinationskraftwagen über 1,5 l, Liefer- und Lastkraftwagen, Zugmaschinen und Anhänger. - 5) Einschl. Datenverarbeitungsgeräte und -einrichtungen. - 6) Personenkraftwagen bis 2 l, Kombinationskraftwagen bis 1,5 l, Krafträder und Fahrräder. - 7) Mengen bewertet mit Durchschnittswerten des Jahres 1970. Siehe S. 5, Abschnitt 2.9

Spezialhandel

10 Werte nach Ländergruppen und ausgewählten Ländern

Ländergruppe ¹⁾ Herstellungs- bzw. Verbrauchsland	1978		1977		1978		1977		Zu (+) bzw. Abnahme (-) gegenüber Vorjahr			
	Juni	Mai	Juni	Januar/Juni	%	1000 DM	%	Juni		Januar/Juni		
								1000 DM	%	1000 DM	%	
	Einfuhr											
Industr. westl. Länder	17002391	14892447	15301291	92593245	76,9	86491881	74,4	+ 1701100	+ 11,1	+ 6101384	+ 7,1	
EG-Länder	10929096	9649663	9793270	59720707	46,8	56167577	48,3	+ 1135826	+ 11,6	+ 3553130	+ 6,3	
Frankreich	2655554	2217795	2248642	14438649	12,0	13750727	11,8	+ 406912	+ 18,1	+ 687922	+ 5,0	
Belgien u. Luxemb.	1952733	1587968	1770628	10196820	8,5	9980063	8,6	+ 182105	+ 10,3	+ 216557	+ 2,2	
Niederlande	2704267	2552943	2681803	15788863	13,1	15525855	13,4	+ 22484	+ 0,8	+ 263008	+ 1,7	
Italien	2191471	1838989	1859868	11119178	9,2	10085055	8,7	+ 331603	+ 17,8	+ 1034123	+ 10,3	
Großbritannien	1014597	1054954	842422	5750728	4,8	4798348	4,1	+ 172175	+ 20,4	+ 952380	+ 19,8	
Republik Irland	87378	75402	82357	452964	0,4	411029	0,4	+ 5021	+ 6,1	+ 41935	+ 10,2	
Dänemark	320378	321612	307550	1973705	1,6	1616500	1,4	+ 15526	+ 5,0	+ 357205	+ 22,1	
Andere europ. Länder	3317529	2819212	2611703	18147292	15,1	15182020	13,1	+ 705826	+ 27,0	+ 2965272	+ 19,5	
dar.: Island	4878	7146	12452	48588	0,0	43100	0,0	- 7574	- 60,8	+ 5488	+ 12,7	
Norwegen	311372	305331	201543	2098196	1,7	1232149	1,1	+ 109829	+ 54,5	+ 866047	+ 70,3	
Schweden	502099	441349	413893	2560914	2,1	2418479	2,1	+ 88206	+ 21,3	+ 142435	+ 5,9	
Finnland	158682	165392	173310	984401	0,8	937251	0,8	- 14628	- 8,4	+ 47150	+ 5,0	
Schweiz	876909	683382	593211	4480146	3,7	3538148	3,0	+ 263698	+ 47,8	+ 941998	+ 26,6	
Österreich	639406	528588	480942	3365609	2,8	2787073	2,4	+ 178464	+ 38,7	+ 578536	+ 20,8	
Portugal	65577	56061	51302	358168	0,3	304076	0,3	+ 14275	+ 27,8	+ 54092	+ 17,8	
Vereinigte Staaten	1649256	1317512	1693344	8438085	7,0	8889856	7,6	- 44088	- 2,6	- 154771	- 5,1	
Kanada	161168	138625	238388	869822	0,7	1064755	0,9	- 87220	- 36,6	- 491903	- 18,3	
Übrige Länder	955342	967435	964586	5417339	4,5	5187683	4,5	- 9244	- 1,0	+ 229656	+ 4,4	
dar.: Japan	603388	594280	568465	3406016	2,8	3137232	2,7	+ 34923	+ 6,1	+ 268784	+ 8,6	
Entwicklungsländer	3594716	3654480	4183977	21919396	18,2	24504228	21,1	- 589262	- 14,1	- 2584832	- 10,5	
Afrika	1052398	1099655	1312449	6732360	5,6	7967193	6,9	- 260051	- 19,8	- 1234833	- 15,5	
Amerika	927279	850704	1024953	4840012	4,0	4848315	4,2	- 97674	- 9,5	- 8303	- 0,2	
Asien	1595116	1650152	1829859	10165260	8,4	11498895	9,9	- 234743	- 12,8	- 1333635	- 11,6	
Ozeanien	19922	53949	16716	181764	0,2	189825	0,2	+ 3206	+ 19,2	+ 8061	+ 4,2	
dav.: OPEC-Länder ¹⁾	1499983	1669686	1902886	9471632	7,9	11916027	10,2	- 402903	- 21,2	- 2444395	- 20,5	
übrige Entw.-Ldr.	2094732	1984774	2281091	12447764	10,3	12588201	10,8	- 186359	- 8,2	- 140437	- 1,1	
Ostblockländer	1043379	891067	932081	5773173	4,8	5169137	4,4	+ 111298	+ 11,9	+ 804036	+ 11,7	
Europa	963458	816263	869779	5364549	4,5	4823297	4,1	+ 93679	+ 10,8	+ 541252	+ 11,2	
dar.: Sowjetunion	380461	351354	374311	2432681	2,0	1959628	1,7	+ 6150	+ 1,6	+ 473053	+ 24,1	
Polen	232449	155950	152025	980974	0,8	983284	0,8	+ 80424	+ 52,9	+ 2310	+ 0,2	
Tschechoslowakei	116984	104547	107979	631119	0,5	621827	0,5	+ 9005	+ 8,3	+ 9292	+ 1,5	
Ungarn	97617	84299	103227	565881	0,5	579522	0,5	+ 5610	+ 5,4	+ 13641	+ 2,4	
Rumänien	111808	98147	106330	616221	0,5	527171	0,5	+ 5478	+ 5,2	+ 89050	+ 16,9	
Bulgarien	23184	20235	24856	131707	0,1	147414	0,1	- 1672	- 6,7	+ 15707	+ 10,7	
Asien	79921	64804	62302	408824	0,3	345940	0,3	+ 17619	+ 28,3	+ 62784	+ 18,2	
dar.: Volksrep. China	70509	56775	58316	361484	0,3	306449	0,3	+ 12193	+ 20,9	+ 55035	+ 18,0	
Insgesamt²⁾	21657884	19442898	20439170	120373409	100	116268828	100	+ 218714	+ 6,0	+ 4104581	+ 3,5	
	Ausfuhr											
Industr. westl. Länder	19702306	17174841	17797427	107183217	76,9	104100863	77,3	+ 1904879	+ 10,7	+ 3082364	+ 3,0	
EG-Länder	11758282	10518050	10571074	64651526	46,4	62253236	46,2	+ 1185208	+ 11,2	+ 2398290	+ 3,9	
Frankreich	3334833	2786120	2834793	17601618	12,8	17177466	12,8	+ 500040	+ 17,6	+ 424152	+ 2,5	
Belgien u. Luxemb.	1965575	1897746	1990697	11615458	8,3	11069625	8,2	- 5122	- 0,3	+ 525833	+ 4,7	
Niederlande	2520689	2227809	2297231	14191893	10,2	13740487	10,2	+ 223438	+ 9,7	+ 451406	+ 3,3	
Italien	1811429	1585461	1653512	9599099	6,9	9847062	7,3	+ 157917	+ 9,6	+ 247963	+ 2,5	
Großbritannien	1457830	1460842	1249288	8188214	5,9	7027154	5,2	+ 208542	+ 16,7	+ 1161060	+ 16,5	
Republik Irland	94691	79459	64491	477293	0,3	393798	0,3	+ 30200	+ 46,8	+ 83495	+ 21,2	
Dänemark	551255	480613	481062	2977951	2,1	2977644	2,2	+ 70193	+ 14,6	+ 307	+ 0,0	
Andere europ. Länder	4965218	4386038	4789420	27460503	19,7	28544370	21,2	+ 175798	+ 3,7	- 1083867	- 3,8	
dar.: Island	11609	9242	11465	69104	0,0	65148	0,0	+ 144	+ 1,3	+ 3956	+ 6,1	
Norwegen	263167	234999	301764	1615302	1,2	2021863	1,5	- 38597	- 12,8	+ 406561	+ 20,1	
Schweden	663168	581698	703626	3707987	2,7	4560135	3,4	- 40458	- 5,7	+ 852148	+ 18,7	
Finnland	159834	142091	171475	959967	0,7	1140323	0,8	+ 11641	+ 6,8	+ 180356	+ 15,8	
Schweiz	2796345	1098508	1018563	6985728	5,0	6074656	4,5	+ 277482	+ 27,3	+ 911072	+ 15,0	
Österreich	1299148	1106173	1115700	7025646	5,0	6697685	5,0	+ 183440	+ 16,4	+ 327961	+ 4,9	
Portugal	140723	120047	128162	740332	0,5	748549	0,6	+ 12561	+ 9,8	+ 8217	+ 1,1	
Vereinigte Staaten	1990138	1439334	1601963	9753778	7,0	8291044	6,2	+ 388175	+ 24,2	+ 1462734	+ 17,6	
Kanada	197481	156941	201442	1117590	0,8	1087584	0,8	- 3961	- 2,0	+ 30006	+ 2,8	
Übrige Länder	793187	694478	633528	4199820	3,0	3924619	2,9	+ 159659	+ 25,2	+ 275201	+ 7,0	
dar.: Japan	310158	300982	244562	1688975	1,2	1421733	1,1	+ 65596	+ 26,8	+ 267242	+ 18,8	
Entwicklungsländer	4153948	3813455	4259805	23078258	16,6	22229026	16,5	- 105857	- 2,5	+ 847232	+ 3,8	
Afrika	1023064	957272	1150140	6336948	4,5	6448832	4,8	- 127076	- 11,0	- 111884	- 1,7	
Amerika	814616	779966	879366	4724155	3,4	4301944	3,2	- 64750	- 7,4	+ 422211	+ 9,8	
Asien	2308876	2071096	2226424	11974250	8,6	11451500	8,5	+ 83452	+ 3,7	+ 522750	+ 4,6	
Ozeanien	6392	5121	3875	40905	0,0	26750	0,0	+ 2517	+ 65,0	+ 14155	+ 52,9	
dav.: OPEC-Länder ¹⁾	2196817	2014809	2402548	11978195	8,6	11874640	8,8	- 205731	- 8,6	+ 103555	+ 0,9	
übrige Entw.-Ldr.	1957131	1798646	1857257	11098063	8,0	10354360	7,7	+ 99874	+ 5,4	+ 743677	+ 7,2	
Ostblockländer	1688037	1436875	1211721	8698801	6,2	7894363	5,9	+ 486316	+ 40,1	+ 804438	+ 10,2	
Europa	1527063	1278922	1127567	7635112	5,5	7316193	5,4	+ 399496	+ 35,4	+ 319919	+ 4,4	
dar.: Sowjetunion	558723	526289	413534	3353360	2,4	2936752	2,2	+ 145189	+ 35,1	+ 416608	+ 14,2	
Polen	269282	229410	250899	1227636	0,9	1509871	1,1	+ 18383	+ 7,3	+ 282235	+ 18,7	
Tschechoslowakei	182929	125576	802425	485245	0,6	918412	0,7	+ 49783	+ 37,4	+ 115987	+ 12,6	
Ungarn	197624	190941	157084	1037874	0,7	914000	0,7	+ 40540	+ 25,8	+ 123874	+ 13,6	
Rumänien	231617	124956	118607	830371	0,6	724028	0,5	+ 113010	+ 95,3	+ 106343	+ 14,7	
Bulgarien	79880	76630	50078	365937	0,3	290006	0,2	+ 29802	+ 59,5	+ 75931	+ 26,2	
Asien	170974	160953	84154	1063689	0,8	579170	0,4	+ 86820	+ 103,2	+ 484519		

Spezialhandel
11 Werte nach Erdteilen und Ländern *)
11.1 Herstellungs- und Verbrauchsländer

Herstellungsland bzw. Verbrauchsländer	Einfuhr				Ausfuhr							
	1978		1977		1978		1977					
	Juni	Januar/Juni	Juni	Januar/Juni	Juni	Januar/Juni	Juni	Januar/Juni				
	1000 DM				1000 \$							
Europa	15210083	83232548	76172894	7297876	40110383	32030472	18248563	99747141	98112799	8756133	48078022	41253708
Frankreich	2655554	14438649	13750727	1274182	6958965	5781809	3334833	17601618	17177466	1600135	8484405	7221958
Belgien u. Luxemb.	1952733	10196620	9980063	936944	4915502	4196918	1985575	11615458	11089625	952749	5601380	4663832
Niederlande	2704287	15788863	15525855	1297544	7607182	6528816	2520669	14191893	13740487	1209450	6841099	5778087
Italien	2191471	11119178	10085055	1051492	5357420	4241679	1811429	9599099	9847062	869180	4624232	4140138
Großbritannien	1014597	5750728	4798348	486806	2770033	2018039	1457830	8188214	7027154	699508	3944824	2954870
Republik Irland	87378	452964	411029	41918	218223	172901	94691	477293	393798	45432	229915	165502
Dänemark	323076	1973705	1616500	155025	951379	679581	551255	2977951	2977644	264546	1435773	1252044
Inland	4878	48588	43100	2346	23426	18156	11609	69104	65148	5555	33287	27257
Färöer	2819	7379	2570	1352	3547	1075	188	1776	3085	85	834	1284
Norwegen	311372	2098196	1232149	149388	1011357	517408	263167	1615302	2021863	126291	778899	849934
Schweden	502099	2560914	2418479	240918	1234282	1016814	663168	3707987	4560135	318204	1787371	1916535
Finnland	158682	984401	937251	76129	474519	394074	159834	959967	1140323	76697	463098	479811
Schweiz	876909	4480146	3538148	420742	2159705	1487477	1296345	6985728	6074656	622051	3367843	2554203
Österreich	639406	3365609	2787073	306786	1622494	1171753	1299148	7025646	6697685	623326	3388246	2816670
Portugal	65577	358168	304076	31464	172594	127827	140723	740332	748549	67502	356834	314686
Spanien	286961	1688987	1431259	137668	811296	601724	309418	1812137	2317328	148511	873428	974595
Andorra	27	209	52	12	100	22	1262	5704	9036	601	2742	3796
Gibraltar	7	18	241	3	8	100	325	1608	1671	158	762	680
Vatikanstadt	6	96	588	3	45	245	202	890	379	98	425	164
Malta	18381	119515	99384	8823	57569	41787	15539	72206	65022	7435	34798	27288
Jugoslawien	176650	942034	977209	84752	454175	410642	414934	2267937	2333901	199100	1093683	982022
Griechenland	206877	1049833	962770	99263	506377	404819	263059	1425173	1308899	126239	686877	558084
Türkei	66878	448199	447671	32086	216194	188172	126297	769006	1196690	60599	370689	503246
Sowjetunion	380461	2432681	1959628	182528	1171501	824454	558723	3353360	2936752	268058	1614150	1234139
Polen	232449	980974	983284	111535	472748	413339	269282	1227636	1509871	129211	591452	634693
Tschechoslowakei	116984	631119	621827	56124	304109	261552	182929	802425	918412	87779	386516	385756
Ungarn	97617	565881	579522	46820	272430	243662	197624	1037874	914000	94844	500284	384424
Rumänien	111808	616221	527171	53648	296878	221742	231617	830371	724028	111121	399870	304252
Bulgarien	23184	131707	147414	11119	63461	62009	79880	365937	290006	38313	175901	121947
Albanien	955	5966	4451	456	2864	1876	7008	17509	22124	3355	8405	9291
Afrika	1282042	8025556	9176994	615113	3865254	3858193	1323108	7768690	7632244	634618	3742884	3208195
Kanar. Inseln	882	65200	60437	422	31508	25254	9740	62220	71909	4679	30012	30158
Marokko	25482	223565	214407	12233	107601	90038	35314	211021	258654	16930	101684	108712
Ceuta und Melilla	—	4	159	—	3	68	1097	5281	9300	523	2545	3917
Algerien	169347	1202822	1369068	81257	579911	575108	191635	1199234	1306576	91931	576996	548655
Tunesien	45067	226498	183755	21626	109013	77333	43179	342168	271594	20706	164422	114328
Libyen	268728	1824714	2678609	128938	878242	1125581	113877	678347	826127	54636	327332	348117
Ägypten	39793	148340	108023	19090	71556	45519	109180	692126	631778	52382	333612	265566
Sudan	9320	45076	68877	4471	21716	29052	17667	160104	174656	8468	77345	73467
Mauritanien	375	10429	30561	179	5008	12843	2372	21364	23022	1134	10302	9695
Mali	1708	15524	9979	818	7488	4197	2213	13538	13798	1058	6549	5769
Obervolta	468	3316	8039	223	1600	3383	1439	11315	9347	688	5434	3930
Niger	30	251	551	13	119	229	4826	16624	12773	2309	7996	5354
Tschad	971	8981	22930	466	4370	9613	232	4742	3291	108	2247	1384
Rep. Kap Verde	—	1	8	—	0	4	2496	3237	1793	1198	1544	757
Senegal	3152	16718	26307	1512	8063	11066	5390	30112	45104	2578	14472	18927
Gambia	385	435	167	185	209	70	747	6319	6431	356	3024	2707
Guinea-Bissau	4	73	84	2	36	36	671	4105	1252	322	1981	522
Republik Guinea	3936	31009	54440	1888	14962	22894	1552	4524	3014	746	2171	1275
Sierra Leone	1726	16367	14276	828	7903	5996	1784	16163	10997	855	7809	4598
Liberia	44860	248858	234795	21524	119988	98796	4639	48940	373490	2217	23672	156313
Elfenbeinküste	46551	418571	351041	22335	201390	147449	19997	138727	104059	9600	66862	43729
Ghana	23122	126736	122151	11092	61143	51442	19314	151022	154022	9259	72324	64764
Togo	4326	32769	35923	2075	15833	15062	34994	94397	22031	16787	45724	9219
Benin	587	3836	7415	282	1847	3115	3518	24697	24924	1688	11879	10466
Nigeria	183719	1006346	1227829	88148	484342	516721	248166	1531604	1317024	119064	738420	553914
Kamerun	35446	193130	134238	17008	93067	56439	9280	55793	48547	4446	26829	20424
Zentaf. Kaiserr.	260	1325	1033	125	638	430	429	4222	3844	201	2018	1594
Äquatorialguinea	809	840	8288	388	403	3474	16	170	358	9	85	149
S. Tomé u. Príncipe	1596	18757	4514	765	9103	1901	77	669	829	37	320	346
Gabun	21237	126541	81764	10190	60896	34372	3030	16375	49918	1453	7878	20987
VR Kongo	6917	43666	29191	3317	21018	12292	1610	11154	19842	766	5350	8307
Zaire	23645	135519	146095	11345	65202	61468	17108	85302	100222	8207	41072	42152
Ruanda	1759	17085	15391	844	8218	6469	1321	19007	5108	630	9074	2131
Burundi	1589	18290	31598	763	8796	13247	3143	12396	6642	1508	5955	2790
St. Helena	—	20	5	—	10	2	1	98	0	0	0	42
Angola	341	4105	20543	163	1970	8645	15743	86651	75519	7550	41761	31776
Äthiopien	2454	23117	28990	1177	11209	12193	7385	47234	47850	3543	22737	20108
Dschibuti	—	29	6	—	13	0	940	2738	1637	449	1308	679
Somalia	2	86	93	1	42	38	6441	20481	13139	3083	9881	5512
Kenia	40933	209641	215962	19638	101292	90894	32565	198167	115950	15597	95338	48633
Uganda	6115	20313	31806	2933	9799	13350	2548	47017	24401	1218	22665	10273
Tansania	11295	94402	118698	5420	45694	49956	16447	93799	79708	7882	45246	33512
Seychellen	4	17	62	2	7	26	119	806	471	52	371	187
Brit. Geb. Ind. Oz.	17	53	8	—	26	—	—	2	15	—	1	7
Mosambik	1407	13440	17812	676	6486	7504	6116	37975	43926	2931	18334	18547
Madagaskar	3644	24600	51442	1748	11835	21624	5526	29813	24387	2643	14286	10216
Réunion	5	50	326	3	27	137	1736	11098	11053	829	5322	4614
Mauritius	1590	7800	9416	764	3762	3960	2995	14664	18411	1430	7024	7710
Komoren	149	909	841	72	439	353	22	81	2397	11	37	1015
Mayotte	—	—	—	—	—	—	—	1	—	—	—	—
Sambia	11863	85710	176978									

Spezialhandel
11 Werte nach Erdteilen und Ländern*)
11.1 Herstellungs- und Verbrauchsländer

Herstellungsland bzw. Verbrauchsländ	Einfuhr						Ausfuhr					
	1978		1977	1978		1977	1978		1977	1978		1977
	Jun	Januar/Jan	Jun	Januar/Jan	Jun	Januar/Jan	Jun	Januar/Jan	Jun	Januar/Jan	Jun	Januar/Jan
	1000 DM			1000 \$			1000 DM			1000 \$		
Nicaragua	30611	112393	155803	14687	54221	65606	6173	33753	62614	2954	16247	26322
Costa Rica	33084	161357	101889	15875	77889	42853	11579	48173	59565	5552	23151	25052
Panama o. Kanal	20353	98088	87359	9766	47096	36882	27389	115497	74141	13135	55031	31024
Panamakanal-Zone	2	84	71	1	42	29	1101	7359	7771	529	3548	3269
Kuba	5536	30989	21165	2656	15043	8904	22481	87795	92339	10784	42249	38893
Republik Haiti	406	2056	2086	194	987	878	2564	14634	7929	1227	7058	3302
Bahamas	49779	292563	82563	23884	140920	34793	1349	7525	4155	645	3606	1752
Turks- Caicosins	-	-	16	-	-	-	-	90	51	-	44	18
Dominik. Republik	6541	15319	5668	3137	7432	2385	4595	33084	30342	2184	15902	12716
Am. Jungferneinsein	20	477	933	9	231	393	2731	9080	6077	1310	4366	2552
Guadeloupe	1	1482	606	0	704	255	1697	10496	11970	812	5060	4998
Martinique	416	4932	2806	199	2373	1186	1158	9522	12252	553	4575	5125
Kaimaninseln	20	118	357	10	58	150	2801	3063	19556	1343	1464	8252
Jamaika	1411	10427	7321	677	5040	3080	2106	12483	14135	1010	5994	5924
Barbados	6	177	49	2	83	21	1228	6104	4956	594	2904	2068
Westindien	1454	2189	840	697	1051	349	458	2282	2171	218	1102	911
Trinidad u. Tobago	2333	28087	16114	1120	13546	6781	7290	23805	19897	3491	11482	8354
Grenada	588	4334	3263	282	2088	1375	490	926	320	235	443	131
Niederl. Antillen	586	18247	53471	281	8776	22444	3136	17108	21671	1513	8230	9098
Kolumbien	131081	632115	629436	62895	305382	264766	37072	203444	191482	17774	97883	80582
Venezuela	32229	187445	137258	15461	90052	57681	160437	962194	986989	76980	464116	415879
Rep. Guyana	2104	16890	11228	1011	8156	4717	1113	5379	11587	535	2584	4874
Surinam	2374	24309	26346	1136	11698	11070	2526	14367	17981	1207	6877	7508
Franz.-Guayana	12	518	415	6	252	174	295	1665	1678	142	789	698
Ecuador	12867	96029	90201	6174	46276	37880	34786	260108	131918	16681	125885	55335
Peru	11842	82054	95535	5676	39554	40116	21407	124028	119627	10266	59761	50246
Brasilien	232656	1137369	1315368	111615	547413	553304	195206	1046842	1078431	93668	504767	453446
Chile	59843	421086	377702	28713	203011	158854	33259	172479	143563	15953	85076	60334
Bolivien	2944	24920	28735	1413	11976	12060	7935	79808	58168	3796	38436	24408
Paraguay	10788	46209	55150	5178	22259	23247	5680	40395	31934	2710	19343	13400
Uruguay	16741	80164	81579	8030	38630	34318	11908	52586	51811	5723	25342	21686
Argentinien	137678	662114	598509	66045	319068	251900	87608	405534	462452	42039	195405	195068
Falklandinseln	-	-	-	-	-	-	-	9	43	29	5	14
Asien	2278425	13979900	14981967	1093160	6733264	6297892	2791008	14726914	13452403	1338970	7096140	5657999
Zypern	1942	18186	9419	935	8766	3955	11108	79958	50984	5292	38423	21342
Libanon	2062	11066	13488	988	5338	5691	34735	169241	107237	16660	81536	45162
Syrien	41080	127576	133739	19711	61296	56313	61239	264074	375112	29370	127095	157582
Irak	2091	101746	165283	1006	49131	69415	140895	831329	977493	67601	401220	410885
Iran	334583	2064808	2291948	160536	993501	963239	623878	3189792	3042323	299346	1535127	1279702
Israel	57036	490375	399591	27358	236365	167885	91630	515278	424132	43954	248320	178292
Jordanien	451	3807	5297	215	1824	2233	27130	154326	234342	13011	74438	98448
Saudi-Arabien	301753	1460638	2206059	144779	704542	927993	438702	1983621	1828809	210494	955660	770440
Kuwait	54916	237984	201994	26348	113867	84841	52102	318563	387770	25006	153882	163071
Bahrain	7804	10494	3547	3745	5051	1494	22826	76809	60149	10956	37022	25235
Katar	21	114154	119820	10	54889	50462	6460	57832	102532	3089	27883	43049
Ver. Arab. Emirate	74684	734194	955285	35833	353786	401623	90283	391698	436041	43322	188619	183508
Oman	83	24850	29988	40	11763	12697	6097	43656	74783	2929	21034	31436
Nordjemen	12	152	299	6	71	125	13178	75694	69471	6322	36514	29230
Südjemen	98	375	5269	47	182	2203	6577	21742	25352	3155	10457	10596
Afghanistan	3994	37170	53125	1914	17914	22275	5735	42121	51432	2736	20312	21652
Pakistan	17747	118727	106188	8509	57115	44575	30003	184030	257614	14396	88558	108408
Indien	58173	394874	437771	27911	190143	183913	101418	549061	477217	48646	264697	200553
Bangladesh	3645	19467	19395	1750	9368	8146	8470	81351	59229	4049	39507	24854
Malediven	-	-	-	-	-	-	6	485	521	3	236	217
Sri Lanka	5386	35219	31250	2584	16998	13139	5554	59583	24445	2663	28861	10240
Nepal	786	5042	4430	374	2432	1865	736	3662	3778	350	1755	1589
Bhutan	-	-	14	-	-	6	32	283	406	15	136	172
Birma	1504	10701	20626	721	5180	8662	2432	35895	30477	1157	17263	12806
Thailand	58803	379917	369014	28200	183004	155003	35107	217704	213420	16836	105006	89827
Laos	-	5	4	-	2	2	106	3802	467	52	1821	195
Vietnam	299	3555	3578	145	1726	1506	8756	52386	30097	4200	25271	12691
Kambodscha	-	105	-	-	50	-	-	1	3369	-	1	1400
Indonesien	43808	314211	390899	21019	151465	164131	92566	556498	481120	44395	268135	202359
Malaysia	67149	427250	467304	32223	205929	196423	70715	283790	221103	33911	136665	92827
Brunei	-	30	38	-	14	15	5116	11831	9226	2458	5704	3880
Singapur	42176	273920	271793	20223	132123	114217	71788	372257	345034	34437	179294	145148
Philippinen	43406	334848	390077	20826	161436	163935	34629	162693	139299	16625	78447	58492
Mongol. Volksrep.	332	2005	1874	160	974	784	495	1873	2119	236	900	897
Volksrep. China	70509	361484	306449	33819	174156	128904	155031	990180	502152	74389	477857	211196
Nordkorea	8781	41580	33939	4214	20094	14250	6692	19250	44802	3211	9263	18834
Südkorea	92042	665381	608808	44161	320276	255633	79131	401959	336439	37954	193563	141507
Japan	603388	3406016	3137232	289509	1640600	1319833	310158	1688975	1421733	148815	813471	598025
Taiwan	105956	640188	649691	50853	308598	273057	58273	298900	276395	27973	144135	116088
Hongkong	160589	1052223	1073582	77048	506510	450643	81219	506894	322650	38956	245338	135607
Macau	11336	55577	63850	5440	26785	26806	-	26837	1329	-	12714	557
Australien und Ozeanien	142232	899892	1030475	68232	433365	433111	189384	1120044	1346241	90840	541084	565480
Australien	97501	612642	746475	46775	295252	313758	163442	983322	1193174	78413	475266	501203
Papua-Neuguinea	14372	165329	148020	6895	79323	62111	1506	7004	6929	727	3349	2912
Austral.-Ozeanien	-	14	-	-	6	-	186	342	264	86	154	103
Nauru	-	2	-	-	1	-	-	14	367	-	6	153
Neuseeland	24809	105485	94175	11901	50903	39688	19543	95781	126300	9367	46136	53126
Am.-Ozeanien	-	-	205	-	-	87	190	1139	633	93	549	260
Neukaledonien	1560	2108	26619	748	1014	11182	1199	7242	6151	570	3461	2556
Wallis und Futuna	-	3	-	-	1	-	-	-	1	-	-	0
Br.-Ozeanien	1041	4468	4363	499	2150	1831	208	543	332	100	258	131
Neuseel.-Ozeanien	-	74	23	-	34	10	12	160	67	6	78	28
Fidschi	37	919	728	17	440	307	1120	8902	3289	534	4330	1375
Neue Hebriden	1290	1967	2015	619	939	840	144	1229	565	68	581	230
Tonga	905	905	3653	434	434	1534	13	44	15	6	19	6
Westsamoa	284	5295	4060	127	2541	1705	77	4185	262	35	2029	107
Franz.-Polynesien	453	680	139	217	326	58	1737	10101	7875	832	4849	3292
Polargebiete	-	1	-	-	1	-	-	36	17	3	19	8
Verschiedenes	17399	87594	103602	8347	42189	43605	67414	357898	411123	32346	172342	172853
Schiffsbed. usw.	17385	87574	103568	8340	42180	43592	67002	357332	410924	32148	172070	172769
Nicht ermitt. Ld.	14	20	34	7	9	13	412	566	199	198	272	84
Insgesamt	2165788											

Spezialhandel
11 Werte nach Erdteilen und Ländern*)
11.2 Einkaufs- und Käuferländer

Einkaufsland bzw. Käuferland	Einfuhr						Ausfuhr					
	1978		1977		1978		1977		1978		1977	
	Juni	Januar/Juni	Juni	Januar/Juni	Juni	Januar/Juni	Juni	Januar/Juni	Juni	Januar/Juni	Juni	Januar/Juni
	1000 DM			1000 \$			1000 DM			1000 \$		
Europa	16717254	91201489	85180104	8020976	43949267	35817808	18555308	101295048	99420309	8903336	48824307	41803583
Frankreich.....	2789085	14750801	14210159	1338217	7107926	5974757	3344339	17566960	17126944	1604692	8467363	7200677
Belgien u. Luxemb.	1965569	10590823	10370647	943110	5105123	4361051	2009769	11649370	11090690	964349	5617813	4664273
Niederlande.....	3036378	17448494	16653290	1456838	8407807	7003503	2567285	14363932	13830191	1231818	6924300	5815775
Italien.....	2234653	10978501	9920884	1072206	5289402	4172346	1779391	9450297	9650387	853806	4552442	4057465
Großbritannien.....	1598501	9483135	9710498	766896	4568550	4083527	1510008	8612071	7506970	724532	4149109	3156649
Republik Irland.....	86155	445269	399338	41335	214551	167981	90856	467122	370268	43595	225053	155618
Dänemark.....	334930	2110579	1674729	160714	1016509	703994	555471	2982844	2980529	266571	1438018	1253302
Island.....	4080	41164	25489	1963	19828	10729	11465	66517	64072	5487	32037	26807
Färöer.....	2402	6916	2190	1152	3325	916	188	3071	3145	85	1448	1310
Norwegen.....	252186	1694046	905230	120992	816158	380211	264706	1599526	1987897	127031	771296	835699
Schweden.....	520980	2609857	2487976	249953	1257683	1046041	693982	3857936	4713972	332973	1859526	1981267
Finnland.....	145732	924370	932768	69919	445562	392236	153335	929877	1119790	73575	448573	470975
Schweiz.....	1477737	7879031	6939613	709034	3798780	2917923	1572460	8500395	7556077	754591	4098493	3177031
Österreich.....	650955	3406448	2848711	312324	1642092	1197657	1313401	7131643	6816397	630178	3439207	2866571
Portugal.....	63308	342956	292411	30373	165277	122934	136135	715603	739575	65304	344864	310965
Spanien.....	256517	1562947	1342821	123060	752971	564434	301607	1757846	2242705	144754	847375	943178
Andorra.....	27	426	45	12	203	20	1298	5824	9529	619	2800	4003
Gibraltar.....	32	56	246	15	26	102	290	1275	1579	141	599	644
Vatikanstadt.....	6	96	588	3	45	245	202	1418	824	98	680	348
Malta.....	14204	95291	84475	6818	45894	35531	15385	71024	61457	7360	34232	25779
Jugoslawien.....	169148	908628	937404	81149	438096	393899	400093	2190218	2299683	191984	1056244	967518
Griechenland.....	203401	977506	911213	97600	471575	382236	260343	1415967	1301069	124932	682346	547445
Türkei.....	54372	368487	374909	26089	177716	157598	118725	734217	1140129	56966	353878	479448
Sowjetunion.....	323424	1884888	1499890	155171	907775	630833	529185	3229464	2824347	253888	1554321	1186772
Polen.....	217867	912871	906381	104535	439885	381013	260518	1131190	1379069	125007	545033	579773
Tschechoslowakei.....	113420	611032	606098	54420	294472	254918	169241	727429	739575	81206	350482	319185
Ungarn.....	93552	554976	558379	44871	267192	234757	189720	992759	889099	91051	478547	373939
Rumänien.....	87960	490579	447654	42208	236431	188180	222042	764177	659607	106524	367935	277133
Bulgarien.....	19992	116100	132212	9584	55929	55611	76952	358759	274617	36909	172462	115466
Albanien.....	681	5216	3856	325	2504	1625	6916	16317	20414	3310	7831	8568
Afrika	630678	3628260	4044081	302583	1747728	1700713	1224594	7187774	6747895	587357	3482449	2836403
Kanar. Inseln.....	755	11043	10710	361	5329	4482	9995	59824	66569	4801	28960	27920
Marokko.....	22791	195651	186583	10941	94223	78354	33517	199726	236493	16065	96264	99401
Ceuta und Melilla.....	3	159	—	—	2	68	1122	5334	9371	534	2570	3946
Algerien.....	131142	800242	1048842	62925	385328	440735	182520	1138662	159011	87558	547671	445403
Tunesien.....	20798	128243	94346	9982	61831	39719	36685	303449	241242	17590	145763	101474
Libyen.....	81878	432330	472286	39286	208319	198613	109027	638812	633207	52307	308233	266213
Ägypten.....	13422	63736	59385	6436	30654	25028	105026	663164	602017	50390	319656	253047
Sudan.....	5026	19607	40913	2410	9415	17253	15359	152173	169550	7360	73517	71322
Mauretanien.....	375	10201	25760	179	4988	10835	1995	18602	20585	954	8967	8670
Mali.....	1601	12435	8044	767	5997	3390	1840	12157	11318	880	5875	4730
Obervolta.....	25	112	1143	10	50	476	1278	9267	8478	609	4438	3566
Niger.....	65	140	145	30	66	60	4377	14435	11728	2084	6932	4913
Tschad.....	971	8851	22577	466	4307	9480	159	2396	2981	72	1130	1249
Rep. Kap Verde.....	—	—	—	—	—	—	2496	3228	1724	1198	1540	728
Senegal.....	2692	12630	11230	1290	6089	4725	5046	28326	42493	2414	13611	17840
Gambia.....	383	457	16	184	219	7	205	4820	4743	97	2300	1994
Guinea-Bissau.....	4	73	4	2	36	2	644	3965	985	309	1913	410
Republik Guinea.....	3346	19136	17574	1605	9222	7385	1138	2809	1212	547	1347	514
Sierra Leone.....	65	1588	1858	31	766	784	1654	14079	9647	792	6793	4030
Liberia.....	43115	227273	218534	20686	109520	91994	4577	40400	365511	2191	19484	152964
Elfenbeinküste.....	28253	156825	158446	13554	75572	66612	16948	127061	94398	8140	61244	39664
Ghana.....	10064	48801	82828	4829	23506	26445	17696	145705	149039	8479	69767	62665
Togo.....	1697	16960	13272	814	8204	5575	34545	90991	13327	16574	44069	5589
Benin.....	464	473	4271	223	227	1793	3431	23779	24089	1645	11430	10113
Nigeria.....	23197	91087	199325	11130	44003	83768	209748	1313741	1102921	100641	633277	463970
Kamerun.....	15116	59571	68799	7252	28706	28969	8531	49498	41472	4087	23816	17442
Zentral-Kamerun.....	29	262	409	14	123	168	431	3947	3711	201	1884	1535
Äquatorialguinea.....	1	22	5417	0	10	2269	16	156	346	9	78	144
S. Tomé u. Príncipe.....	—	532	574	—	254	241	77	638	816	37	305	341
Gabun.....	3829	15221	14920	1839	7301	6259	2237	14055	47021	1073	6762	19780
VR Kongo.....	6075	21460	15728	2914	10347	6610	1408	10628	18618	669	5093	7767
Zaire.....	7310	45107	72132	3507	21756	30345	11978	72983	89595	5746	35153	37607
Ruanda.....	663	6895	1116	318	3319	471	1076	17135	4649	514	8168	1936
Burundi.....	151	8931	18240	73	4304	7646	2457	11092	4936	1180	5329	2063
St. Helena.....	—	20	5	—	10	2	1	1	98	0	0	42
Angola.....	336	3809	7810	161	1827	3274	10575	56142	60974	5069	27043	25670
Äthiopien.....	1687	13068	17890	810	6320	7541	8541	48023	47005	4096	23117	19752
Dschibuti.....	—	29	6	—	13	0	3164	5136	1423	1518	2459	591
Somalia.....	—	26	64	—	13	25	2201	14102	12954	1048	6808	5435
Kenia.....	20971	122730	119897	10061	59087	50451	30470	187920	107618	14587	90399	45125
Uganda.....	3095	10141	14350	1485	4890	6025	2607	45675	23435	1247	22012	9862
Tansania.....	7464	59170	62968	3582	28613	26494	14926	83866	73806	7152	40468	31026
Seychellen.....	—	13	62	—	5	26	80	660	348	34	302	136
Brit. Geb. Ind. Oz.....	—	17	—	8	8	—	—	21	15	—	10	7
Mosambik.....	458	8400	8720	220	4047	3664	5834	31350	31724	2796	15104	13365
Madagaskar.....	2252	14518	18424	1079	6996	7733	5355	28397	22638	2559	13602	9475
Réunion.....	5	50	193	3	27	81	1708	11005	10516	816	5280	4385
Mauritius.....	1266	6192	8455	609	2983	3555	2793	14151	17582	1334	6778	7364
Komoren.....	147	476	656	71	231	275	22	70	2378	11	32	1007
Mayotte.....	—	—	—	—	—	—	—	1	—	—	0	—

Spezialhandel
11 Werte nach Erdteilen und Ländern*)
11.2 Einkaufs- und Käuferländer

Einkaufsland bzw. Käuferland	Einfuhr						Ausfuhr					
	1978		1977		1978		1977		1978		1977	
	Juni	Januar/Juni	Juni	Januar/Juni	Juni	Januar/Juni	Juni	Januar/Juni	Juni	Januar/Juni	Juni	Januar/Juni
Nicaragua	20772	77414	92009	9967	37313	38778	6080	32859	59365	2909	15821	24972
Costa Rica	8527	59025	45448	4091	28444	19094	9360	44386	57817	4488	21322	24320
Panama o. Kanaiz.	60070	194833	262249	28825	93684	110553	27244	117455	80707	13067	55962	33798
Panamakanal-Zone	224	542	1334	106	262	563	415	3154	3048	200	1527	1282
Kuba	461	11123	4896	220	5424	2057	21506	80870	75504	10317	38956	31809
Republik Haiti	391	1678	1245	186	805	525	1851	13488	7036	885	6508	2931
Bahamas	30398	148485	18267	14585	71655	7703	6604	57095	36272	3162	27524	15274
Turks- u. Caicosins	—	—	16	—	—	7	—	117	51	—	57	18
Dominik. Republik	1119	1958	2082	538	947	876	4467	32188	29166	2124	15471	12230
Am. Jungferninseln	20	82	39	9	41	16	2581	8334	5065	1238	4007	2127
Guadeloupe	1	14	182	0	8	77	1608	9738	11705	789	4691	4884
Martinique	1	20	598	0	10	250	1121	9227	11866	536	4434	4962
Kaimaninseln	841	6506	4109	404	3148	1739	2841	3109	20536	1362	1486	8686
Jamaika	340	1369	2329	162	658	981	1972	11784	12122	944	5656	5084
Barbados	6	126	11	2	58	5	1225	6050	4832	592	2878	2016
Westindien	146	1434	732	70	689	304	524	2386	2276	250	1148	959
Trinidad u. Tobago	1012	8475	5386	486	4084	2260	3524	17891	18743	1684	8638	7866
Grenada	277	1912	998	133	918	419	490	914	320	235	438	131
Niederl. Antillen	335	3021	22508	161	1459	9453	2973	14474	33182	1434	6970	13921
Kolumbien	85649	406112	360941	41100	195879	151865	31510	188993	182256	15101	90909	76697
Venezuela	13407	72070	91116	6433	34554	38276	148769	920437	950357	71380	444055	400486
Rep. Guyana	2064	14551	9958	991	7024	4184	1087	4974	10787	522	2389	4539
Surinam	1393	6911	4424	668	3322	1857	2165	12755	13981	1034	6106	5833
Franz.-Guayana	—	218	4	—	104	2	281	1394	1564	136	661	649
Ecuador	5738	57680	42037	2753	27779	17656	34108	254620	126788	16357	123265	53189
Peru	6318	57561	70771	3028	27699	29698	20596	118896	115991	9877	57295	48715
Brasilien	181380	923350	992275	87010	444644	417269	187006	1009576	1048797	89735	486762	440990
Chile	47995	315377	318370	23028	152033	133900	32149	165416	138887	15418	79657	58371
Bolivien	1297	10982	9272	623	5273	3888	7746	78372	56943	3707	37373	23889
Paraguay	5532	31353	29812	2654	15123	12554	5676	38999	35622	2708	18673	14974
Uruguay	15421	74200	71570	7396	35735	30116	11320	51707	48887	5439	24914	20545
Argentinien	90781	421260	352315	43546	203030	148263	86925	385866	443067	41709	185895	186915
Falklandinseln	—	—	—	—	—	—	9	43	29	5	22	14
Asien	1464793	9112893	8907198	702796	4388401	3743777	2644535	13919162	13127824	1268687	6706993	5521482
Zypern	1746	12282	5415	826	5910	2277	11077	78993	49666	5276	37953	20793
Libanon	1442	12919	15956	689	6244	6726	35558	165314	111759	17053	79644	47074
Syrien	26814	98725	89855	12868	47515	37827	56551	233666	348760	27123	112400	146481
Irak	1906	73673	103744	916	35375	43513	129007	774452	924281	61895	373832	388553
Iran	78053	464679	337644	37451	223375	141877	612914	3103526	2913043	294086	1493657	1225342
Israel	51897	458124	377997	24893	220839	158810	88994	501800	413522	42692	241804	173830
Jordanien	470	3952	5420	224	1894	2286	24636	147858	232962	11814	71345	97868
Saudi-Arabien	28641	129903	229905	13738	62395	96633	403430	1804584	1719262	193572	869323	724308
Kuwait	31228	134549	78087	14984	64520	32007	50771	302500	728195	24368	145607	306111
Bahrain	2667	5357	4682	1281	2587	1974	22476	69800	59631	10788	33646	25018
Katar	21	51169	65905	10	24651	27749	5834	92086	94316	2791	44171	39619
Ver. Arab. Emirate	46941	456778	487762	22522	219889	204989	84920	344496	384397	40742	165872	161784
Oman	733	3948	30033	352	1892	12719	4411	35290	71013	2121	16998	29845
Nordjemen	12	151	299	6	71	125	11474	71639	68949	5507	34581	29010
Südjemen	98	350	363	47	170	153	5083	26781	24429	2437	12958	10208
Afghanistan	2773	18943	25952	1329	9097	10918	5697	41374	50394	2717	19953	21210
Pakistan	14867	91470	86389	7125	44021	36284	28298	174789	235328	13580	84111	99074
Indien	50873	343481	366769	24408	165404	154062	98704	496207	435685	47340	239232	183088
Bangladesh	1749	6808	7596	840	3274	3190	6104	76447	56551	2912	37146	23727
Maldiven	—	—	—	—	—	—	6	450	521	3	219	217
Sri Lanka	4542	27943	22351	2179	13495	9399	5309	43116	22111	2545	20810	9286
Nepal	734	3851	3817	349	1850	1603	685	3235	3274	326	1546	1378
Bhutan	—	—	14	—	—	6	32	283	406	15	136	172
Birma	1370	6733	11808	657	3259	4957	2284	34595	24516	1086	16638	10282
Thailand	47308	271805	267059	22685	130855	112129	34116	211154	203271	16364	101862	85556
Laos	—	26	4	—	12	2	4	3624	384	1	1734	180
Vietnam	199	2392	2576	95	1158	1085	4315	40906	26781	2068	19727	11291
Kambodscha	—	105	—	—	50	—	—	1	3369	—	1	1400
Indonesien	28307	167613	223146	13582	80769	93675	85824	520122	442362	41157	250623	186070
Malaysia	48200	279605	267128	23125	134700	112286	69167	274177	215379	33167	132028	90414
Brunei	12	111	38	6	55	15	2458	3103	1915	1184	1486	799
Singapur	39416	263347	272694	18904	127026	114577	70354	361240	331145	33752	174002	139341
Philippinen	17504	141154	143769	8400	68167	60357	33808	156753	131804	16233	75590	55356
Mongol. Volkrep.	301	1510	1304	145	735	544	492	1825	2119	234	875	897
Volkrep. China	54266	265673	243066	26032	137637	102255	138680	919420	458447	66539	443871	192824
Nordkorea	8420	37643	20074	4042	18194	8430	3333	15539	44184	1599	7481	18575
Südkorea	77893	552276	518482	37377	265890	217707	67517	362157	315634	32384	174422	132759
Japan	513107	2965522	2827514	246209	1428293	1189611	302737	1603853	1384003	145253	772733	582197
Taiwan	89337	538604	570217	42879	259595	239631	56291	280006	288091	27024	135035	112590
Hongkong	183549	1167632	1159584	88056	562072	486805	81184	505377	324702	38939	244808	136466
Macau	7427	32077	34770	3567	15466	14601	—	36622	—	—	17333	529
Ozeanien und	93750	660661	704624	44976	318011	296193	182618	1087187	1315795	87596	525203	552708
Australien	66423	433906	503128	31866	209012	211568	158704	960754	1175836	76139	464343	493930
Papua-Neuguinea	11871	149885	133203	5696	71904	58986	976	5376	6080	473	2564	2554
Austral.-Ozeanien	—	13	—	—	6	—	86	235	256	37	102	100
Nauru	—	2	—	—	1	—	5	367	—	—	2	153
Neuseeland	13785	68005	58825	6613	32838	24759	18731	90403	116528	8983	43545	49019
Am.-Ozeanien	—	—	205	—	—	87	190	1138	622	93	548	255
Neukaledonien	1394	1581	67	669	761	28	1190	5959	4960	565	2637	2057
Wallis und Futuna	—	3	—	—	1	—	—	—	1	—	—	0
Br.-Ozeanien	—	1082	1974	—	521	832	206	504	254	100	238	99
Neuseel.-Ozeanien	—	73	21	—	34	9	6	154	56	3	75	23
Fidechi	15	723	458	7	348	193	731	8185	2439	346	3988	1019
Neue Hebriden	—	—	2015	—	—	840	144	1224	561	68	579	228
Tonga	—	—	797	—	—	332	13	44	15	6	19	6
Westsamoa	258	5189	3792	124	2490	1593	44	4136	227	20	2006	91
Franz.-Polynesien	4	198	139	1	94	58	1588	9040	7576	760	4341	3166
Polargebiete	—	1	—	—	1	—	7	30	17	3	16	8
Verschiedenes	17401	87587	103595	8348	42180	43602	67004	357389	410885	32148	172086	172796
Schiffsbed. usw.	17385	87574	103588	8340	42180	43592	67002	357332	410882	32148	172070	172756
Nicht ermitt. Ld.	16	23	27	8	10	10	2	57	93	1	26	40
Insgesamt	21657684	120373409	116268828	10391427	57999847	4688993						

Spezialhandel

12 Monatliche Entwicklung der Werte nach Ländergruppen*)

12.1 Herstellungs- und Verbrauchsländer

1000 DM

Jahr Monat	Ins- gesamt ¹⁾	Industrialisierte westliche Länder					Entwicklungsländer				Ostblockländer	
		zu- sammen	EG- Länder	Andere europ. Länder	Vereinigte Staaten und Kanada	Übrige Länder	zu- sammen ²⁾	darunter			zu- sammen ³⁾	darunter Europa
								Afrika	Amerika	Asien		
Einfuhr												
1972	128744182	103673310	69139632	16964477	12183418	5385783	19633288	6637700	5501853	7290338	5325449	4948513
1973	145417467	114743822	75538707	19404337	13828626	5972152	23937165	7872609	6009130	9691307	6618732	6177534
1974	179732599	130965843	86146517	22228878	15969905	6620543	40187506	14301303	6967494	18557785	8409017	7845326
1975	184312510	138581289	91246001	23471625	15980636	7883027	36834742	12179551	17541035	8660637	7975472	8066637
1976	222173136	165490814	107079169	29122794	19877188	9411663	45443825	14713386	8255170	22055274	10976691	10172743
1977	235177763	175513103	113320488	32182841	19362315	10647459	48055163	15368672	9801390	22394449	11370252	10642498
Jan./Juni 1972	63406427	51283692	34606810	8007463	6148197	2521222	9665126	3361397	2727951	3512603	2408305	2231304
Jan./Juni 1973	72526838	58147367	38477715	9642749	6925439	3101464	11419301	3744992	2936795	4547820	2908532	2686442
Jan./Juni 1974	86602208	63313784	42160145	10392147	7859707	2901785	19296251	7343794	3027720	8705372	3918865	3670368
Jan./Juni 1975	88651278	67142064	44186654	11302456	7860753	3792201	17515451	5728524	3163168	8392831	3889547	3556623
Jan./Juni 1976	107283811	80771219	53010082	13848733	9589754	4322650	21233272	7066650	3705066	10249277	5167558	4770363
Jan./Juni 1977	116268828	86491861	56167577	15182020	9954581	5187683	24504228	7967193	4848315	11498895	5169137	4823297
Jan./Juni 1978	120373409	92593245	59720707	18147292	9307907	5417339	21919396	6732360	4840012	10165260	5773173	5364549
1977												
Juni	20439170	15301291	9793270	2611703	1931732	964586	4183977	1312449	1024953	1829859	932081	869779
Juli	19425904	14543434	9378226	2772931	1518504	873773	3788564	1268635	850160	1707190	978857	921815
August	18403601	13273656	8403445	2455425	1547377	867409	4211147	1285089	868458	1998121	895790	832144
September	19537821	14800756	9601422	2724151	1494122	1081061	3177899	1086210	796996	1868817	938891	876059
Oktober	19927601	15005813	9788171	2901573	1504989	811080	3868393	1142668	790298	1884437	1027459	959626
November	20400377	15394448	9859024	3044734	1601492	886198	3856512	1245562	846916	1711104	1128242	1066415
Dezember	21213631	16003135	10122623	3099707	1741250	1040255	3964420	1373315	800247	1757885	1231876	1163142
1978												
Januar	19414273	14552163	9362153	2756705	1561865	871440	3792994	1177712	688011	1886817	1059986	996525
Februar	18764985	14501813	9344446	2887326	1423245	846796	3439460	1106545	720142	1593276	802365	744732
März	20419625	15564840	10079440	3183351	1450086	851963	3834568	1151301	828896	1816327	1011773	935129
April	20673744	16079591	10355909	3183169	1616150	924363	3603199	1144749	824980	1623572	974603	908442
Mai	19442898	14892447	9649663	2819212	1456137	967435	3654460	1096655	850704	1650152	881067	816263
Juni	21657884	17002391	10929096	3317529	1800424	955342	3594715	1052398	927279	1595116	1043379	963458
Ausfuhr												
1972	149022681	124039837	69949167	33869010	15350764	4870896	16977306	3968363	6029075	6918754	7686497	7102078
1973	178396253	146694180	84065999	39454281	16644444	6529456	20508846	5243665	6369721	8848991	10836408	9892892
1974	230578246	181861909	103515774	49892428	19235924	9217783	32087680	7642889	1020122	14184850	15902889	14573095
1975	221588594	167029787	96542285	47972621	15061769	5061112	36442410	9084996	8933343	18364505	17424791	15916041
1976	256641838	196598991	117311470	54852174	16430544	8004803	41834648	11114838	8773749	21885892	17432105	15717146
1977	273614110	209307862	122815271	58107379	20394008	7991204	46776827	13278339	9503043	23938802	16703791	15420668
Jan./Juni 1972	71843991	60127562	34213952	16279563	7366346	2267701	8185017	1990391	2864458	3297293	3376239	3115727
Jan./Juni 1973	85369105	70969157	40737717	18887118	8537181	2807141	9431793	2517764	2976364	3914591	4802559	4325821
Jan./Juni 1974	111871636	90424129	52116447	23933352	9890081	4484249	14253911	3370175	4424529	6429732	6880930	6364430
Jan./Juni 1975	108414592	82119263	47258497	24213326	7018071	3629369	17556055	4308600	4680714	5535866	8405908	7751383
Jan./Juni 1976	123509716	95441717	57905033	25733048	7957793	3845843	19094921	5106802	4062099	9896449	8640691	7562544
Jan./Juni 1977	134635382	104100853	62259236	28544370	9378628	3924619	22229026	6448832	4301944	11451500	7894363	7315193
Jan./Juni 1978	139316210	107183217	64651526	27460503	10871368	4199820	23076258	6336948	4724155	11974250	8698801	7635112
1977												
Juni	23338913	17797427	10571074	4789420	1803405	633528	4259805	1150140	879366	2226424	1211721	1127567
Juli	21171629	15778042	8904426	4629543	1602603	621470	3911583	1013927	757918	2135300	1403315	1326851
August	20936042	15514337	8677005	4466063	1720786	650483	3976708	1034701	791502	2145702	1371739	1252268
September	23217407	18249512	10797471	4902888	1940761	608392	3586600	942330	715035	1888714	1311785	1203756
Oktober	24734884	18863441	11006446	5296082	1831929	728984	4418515	1388192	943775	2081010	1386129	1232089
November	23483754	18129846	10461136	5058766	1948555	660389	3879239	1121257	908408	1845081	1406100	1312398
Dezember	25435012	18671831	10715551	5209667	1969746	776867	4775156	1329100	1048461	2391493	1930360	1778113
1978												
Januar	21312592	16183087	9938065	4072230	1592301	580491	3654517	1108561	779935	1761105	1414244	1266034
Februar	21365893	16601506	9920411	4276414	1783136	621545	3460217	1024540	682120	1745596	1247666	1074128
März	24607888	19118802	11570020	4799431	1914307	835044	4056719	1132524	750370	2168044	1381136	1159428
April	23925179	18402675	10948698	4981172	1797730	670575	3937402	1090987	917148	1918533	1520843	1332537
Mai	22482956	17174841	10518050	4366038	1596275	694478	3813455	957272	779966	2071693	1436875	1275922
Juni	25621712	19702306	11756282	4965218	2187619	793187	4153948	1023064	814616	2309876	1698037	1527063
Einfuhrüberschuß (-), Ausfuhrüberschuß (+)												
1972	+ 20278499	+ 20366527	+ 809535	+ 16904533	+ 3167346	- 514887	- 2655982	- 2669337	+ 527222	- 371584	+ 2361048	+ 2153565
1973	+ 32978786	+ 31950358	+ 8527292	+ 20049944	+ 2815818	+ 557304	- 3428319	- 2628944	+ 360591	- 842316	+ 4217676	+ 3715358
1974	+ 50845647	+ 50896066	+ 17369257	+ 27663550	+ 3266019	+ 2597240	- 8099826	- 6658414	+ 3233628	- 4372935	+ 7493872	+ 6727769
1975	+ 37276084	+ 28448498	+ 5296284	+ 24500990	- 918867	- 429915	- 392332	- 3094555	+ 2234226	+ 823470	+ 8764154	+ 7940569
1976	+ 34468702	+ 31108177	+ 10232301	+ 25729380	- 3446644	- 1406860	- 3609177	- 3598548	+ 522179	- 169382	+ 6455414	+ 5544403
1977	+ 38436347	+ 33794759	+ 9494783	+ 25924538	+ 1031693	- 2656255	- 1278336	- 2090333	- 298347	+ 1544353	+ 5333539	+ 4778170
Jan./Juni 1972	+ 8437564	+ 8843870	- 392858	+ 8272100	+ 1218149	- 253521	- 1480109	- 1371006	+ 136507	- 215310	+ 967934	+ 884423
Jan./Juni 1973	+ 12842267	+ 12821790	+ 2260002	+ 9244369	+ 1611742	- 294323	- 1987508	- 1227228	+ 39569	- 633229	+ 1894027	+ 1666389
Jan./Juni 1974	+ 25269428	+ 27110345	+ 9956302	+ 13541205	+ 2030374	+ 1582464	- 5042340	- 3973619	+ 1396809	- 2275640	+ 2962065	+ 2694062
Jan./Juni 1975	+ 19763314	+ 14977199	+ 3071843	+ 12910870	- 842882	- 162832	- 40604	- 1419924	+ 1517546	+ 143035	+ 4516361	+ 4194760
Jan./Juni 1976	+ 16225905	+ 14670498	+ 4894951	+ 11884315	- 1631961	- 476807	- 2138351	- 1959848	+ 357033	- 352828	+ 3473133	+ 2792161
Jan./Juni 1977	+ 18366554	+ 17808992	+ 6085659	+ 13362350	- 575953	- 1263064	- 2275202	- 1518361	- 546371	- 47395	+ 2725226	+ 2491896
Jan./Juni 1978	+ 18942801	+ 14589972	+ 4930819	+ 9313211	+ 1563461	- 1217519	+ 1156862	- 395412	- 115857	+ 1808990	+ 2925628	+ 2270563
1977												
Juni	+ 2899743	+ 2496136										

Spezialhandel
12 Monatliche Entwicklung der Werte nach Ländergruppen*)
12.1 Herstellungs- und Verbrauchsländer
1000 \$

Jahr Monat	Ins- gesamt1)	Industrialisierte westliche Länder					Entwicklungsländer				Ostblockländer	
		zu- sammen	EG- Länder	Andere europ. Länder	Vereinigte Staaten und Kanada	Übrige Länder	zu- sammen2)	darunter			zu- sammen3)	darunter Europa
								Afrika	Amerika	Asien		
Einfuhr												
1972	39948893	32170058	21455987	5262871	3779971	1671229	6091392	2059492	1706980	2261797	1652646	1535723
1973	54836827	43235917	28467804	7315393	5202091	2502629	9036654	2964800	2273204	3662813	2519337	2352112
1974	69658920	50764569	33391804	8615938	6186643	2570184	15562780	5526712	2700038	7197964	3265513	3046381
1975	74931452	56363291	37115638	9543727	6498345	3205581	14962882	4943077	2721383	7128270	3509751	3230977
1976	88424257	65659949	42593273	11596744	7921386	3748546	18089510	5855567	3285477	8779812	4370617	4050886
1977	101456835	75731712	48686309	13901909	8347237	4596257	20701419	6622405	4226225	9540771	4920458	4606189
Jan./Juni 1972	19674827	15913463	10739507	2484100	1907555	782301	2998705	1042981	846361	1089751	747360	692444
Jan./Juni 1973	25319341	20302951	13443272	3362502	2412386	1084791	3977601	1303289	1022723	1585714	1020709	942296
Jan./Juni 1974	33348375	24383045	16246071	3999200	3019103	1118671	7423435	2812698	1168768	3358595	1513572	1417754
Jan./Juni 1975	37782713	28618545	18363973	4817022	3349169	1615981	7462167	2440476	1347283	3575941	1657551	1515770
Jan./Juni 1976	41825064	31489969	20668170	5398869	3737488	1685442	8276595	2754614	1444461	3994760	2014857	1860119
Jan./Juni 1977	48889932	36371309	23619743	6382095	4187196	2182275	10300940	3349197	2039463	4832615	2174078	2028634
Jan./Juni 1978	57999847	44618245	28778704	8747688	4483027	2608826	10558471	3243183	2332365	4895714	2780941	2583991
1977												
Juni	8682581	6499996	4160295	1109358	820832	409711	1777376	557523	435406	777349	395938	369471
Juli	8504889	6367141	4105907	1213970	664789	382475	1697979	555407	372156	747397	428604	403822
August	7948506	5732889	3629558	1060473	668238	374620	1818768	555007	375088	862985	386914	359415
September	8409035	6370227	4132617	1172414	642954	422242	1623380	467500	343005	790548	404119	377081
Oktober	8748223	6587567	4297182	1273684	660677	356024	1698199	501626	364921	827267	451071	421290
November	9100598	6867475	4398207	1359508	714428	395332	1720334	555637	377795	763288	503342	475748
Dezember	9855852	7435104	4703095	1439765	808955	483289	1841819	638031	371797	816671	572330	540399
1978												
Januar	9165480	6870106	4419957	1301436	737298	411415	1790651	556015	324800	890739	500414	470451
Februar	9040981	6987007	4502269	1391090	685704	407944	1657121	533127	346952	767649	386568	358794
März	10038291	7651722	4955190	1564905	712838	418789	1884988	565974	407480	892835	497430	459747
April	10132176	7880588	5075502	1559999	792060	453027	1765926	561025	404338	795711	477648	445220
Mai	9231492	7070988	4581875	1338523	691292	459298	1735107	522097	403931	783467	418313	387549
Juni	10391427	8157834	5243911	1591735	863835	458353	1724678	504945	444864	765313	500568	462230
Ausfuhr												
1972	46241151	38502327	21713127	10513284	4764386	1511530	5255334	1226091	1867048	2143693	2384493	2203241
1973	67500801	55480198	31774817	14938231	6274670	2492480	7771052	1982021	2407266	3364685	4114188	3755965
1974	89364634	70451810	40081025	19341885	7458586	3570314	12452570	2965905	3956957	5507129	6178441	5661960
1975	90176498	67981936	39284393	19552297	6111976	3033267	14823879	3690763	3645870	7463045	7089501	6479103
1976	102165797	78266103	46684762	21857972	6539488	3183881	16659378	4425144	3491309	8719182	6930997	6254288
1977	118069864	90284741	52948362	25071672	8815667	3449040	20207454	5732996	4112463	10337720	7222097	6666754
Jan./Juni 1972	22292831	18663636	10620434	5053402	2286203	703597	2533726	615032	887085	1021630	1047319	966535
Jan./Juni 1973	29810419	24793198	14222003	6606695	2979657	984843	3284195	1878590	1023156	1365712	1675160	1517862
Jan./Juni 1974	43058144	34793844	20048758	9213030	3807081	1724975	5490779	1299465	1703209	2476865	2652909	2453139
Jan./Juni 1975	46211241	35005544	20144945	10322899	2990476	1547224	7480996	1994363	1994018	2638535	3582622	3303597
Jan./Juni 1976	48150493	37212663	22577614	10034585	3101776	1498688	7440490	1989938	1582976	3856129	3367757	2947573
Jan./Juni 1977	56614210	43775642	26176431	12002775	3946360	1650076	9347587	2710473	1808605	4816356	3318120	3074502
Jan./Juni 1978	67146862	51667143	31161628	13239816	5240642	2025057	11117489	3052700	2275748	5769378	4189869	3676578
1977												
Juni	9914339	7560781	4490860	2034722	766122	269077	1809142	488405	373406	945705	514696	478958
Juli	9268927	6908056	3898697	2026921	701663	280775	1712078	443745	331690	934722	614344	580861
August	9042223	6700954	3747932	1929016	743235	280871	1717213	446743	341759	926659	592417	540830
September	9992765	7855018	4647464	2110351	835344	261859	1543185	405444	323087	812730	564644	518150
Oktober	10858584	8281693	4832240	2325206	804211	320036	1939067	609200	414103	913350	608500	540877
November	10476074	8088206	4667039	2256874	869714	294579	1730039	499969	405126	822948	627238	585436
Dezember	11817081	8675172	4978659	2420529	915140	360844	2218285	617422	487093	1110955	896834	826098
1978												
Januar	10061653	7640549	4692057	1922712	751743	274037	1724781	523178	368055	831265	667645	597678
Februar	10294090	7999135	4779952	2060601	859155	299427	1666643	493366	328529	840917	601092	517480
März	12097246	9399221	5688097	2359572	941081	410471	1993917	556619	368804	1065671	678924	569951
April	11725697	9019553	5366205	2441367	881126	330875	1929334	534529	449421	940137	745316	653037
Mai	10674908	8155053	4994317	2073112	757933	329691	1810244	454351	370202	983269	682175	605751
Juni	12293268	9453632	5641000	2382452	1049624	360556	1922570	490657	390737	1108119	814717	732681
Einfuhrüberschuß (-), Ausfuhrüberschuß (+)												
1972	+ 6292258	+ 6332269	+ 257140	+ 5250413	+ 984415	- 159699	- 836058	- 833401	+ 160068	- 118104	+ 731847	+ 667518
1973	+ 12663974	+ 12244281	+ 3307013	+ 7622838	+ 1072579	+ 241851	- 1265602	- 982779	+ 134062	- 298128	+ 1594851	+ 1403853
1974	+ 19705714	+ 19687241	+ 6689221	+ 10725947	+ 1271943	+ 1000130	- 3110210	- 2560807	+ 1256919	- 1690835	+ 2912928	+ 2615579
1975	+ 15245046	+ 11618645	+ 2168755	+ 10008570	- 386366	- 172314	- 1390013	- 1252314	+ 924487	+ 334775	+ 3579750	+ 3248126
1976	+ 13741540	+ 12406154	+ 4091489	+ 10261228	- 1381898	- 564665	- 1430132	- 1430423	+ 205832	+ 60630	+ 2580380	+ 2203390
1977	+ 16613029	+ 14553029	+ 4062053	+ 11169763	+ 468430	- 1147217	- 493965	- 889409	- 113762	+ 696949	+ 2301639	+ 2060565
Jan./Juni 1972	+ 2618004	+ 2750173	- 119073	+ 2569302	+ 378648	- 78704	- 464979	- 427949	+ 40724	- 68121	+ 299959	+ 274091
Jan./Juni 1973	+ 4491078	+ 4490247	+ 778731	+ 3244193	+ 567271	- 99948	- 693406	- 424699	+ 9433	- 220002	+ 654451	+ 575566
Jan./Juni 1974	+ 9709769	+ 10410799	+ 3802687	+ 5213830	+ 787978	+ 606304	- 1932656	- 1513233	+ 534441	- 881730	+ 1139337	+ 1035385
Jan./Juni 1975	+ 8428528	+ 6386999	+ 1308572	+ 5505877	- 358693	- 68757	- 18629	- 605133	+ 646735	+ 62594	+ 1925071	+ 1787827
Jan./Juni 1976	+ 6325429	+ 5722694	+ 1909444	+ 4635716	- 635712	- 186754	- 836105	- 764676	+ 138515	- 138631	+ 1352900	+ 1087554
Jan./Juni 1977	+ 7724278	+ 7404333	+ 2556688	+ 5620680	- 240836	- 352199	- 953353	- 638724	- 229858	- 16259	+ 1144042	+ 1045868
Jan./Juni 1978	+ 9147015	+ 7048898	+ 2382924	+ 4492128	+ 757615	- 583769	+ 559018	- 190483	- 56617	+ 873664	+ 1408928	+ 1092587
1977												
Juni	+ 1231758	+ 1060785	+ 330565	+ 925364	- 54510	- 140634	+ 31766	- 69118	- 62000	+ 188356	+ 118758	+ 109487
Juli	+ 764238	+ 540915	- 207210	+ 812951	+ 36874	- 101700	+ 14099	- 111662	- 40466	+ 187325	+ 185740	+ 177239
August	+ 1093717	+ 968065	+ 118274	+ 868543	+ 74997	- 93749	- 101555	- 108264	- 33329	+ 63674	+ 250503	+ 181415
September	+ 1583730	+ 1484791	+ 514847	+ 937937	+ 192390	- 160383	- 80195	- 620556	- 19918	+ 22182	+ 160525	+ 141069
Oktober	+ 2110361	+ 1694126	+ 535058	+ 1051522	+ 143534	- 35988	+ 240868	+ 107574	+ 67182	+ 86083	+ 157429	+ 119587
November	+ 1375476	+ 1220731	+ 268832	+ 897366	+ 155286	- 100753	+ 9705	- 55668	+ 27331	+ 59660	+ 123896	+ 109689
Dezember	+ 1961229	+ 1240068	+ 275564	+ 980764	+ 106185	- 122445	+ 376466	-				

Spezialhandel
12 Monatliche Entwicklung der Werte nach Ländergruppen*)
12.2 Einkaufs- und Käuferländer
1 000 DM

Jahr Monat	Ins- gesamt ¹⁾	Industrialisierte westliche Länder					Entwicklungsländer			Ostblockländer		
		zu- sammen	EG- Länder	Andere europ. Länder	Vereinigte Staaten und Kanada	Übrige Länder	zu- sammen ²⁾	darunter			zu- sammen ³⁾	darunter Europa
								Afrika	Amerika	Asien		
Einfuhr												
1972	128744182	113665310	75409564	19851688	14204711	4199347	10136330	2333729	4081339	3597804	4830411	4575675
1973	145417467	126822009	82914943	22545152	16618144	4743770	12685148	3071188	4517729	4810106	5792565	5475399
1974	179732599	155833089	100302707	26091919	24194501	5243962	16541621	4984627	4942400	6376310	7187756	6789553
1975	184312510	159646683	103430345	27414315	22474301	6327722	17071363	4733584	4476553	7547650	7358623	6858892
1976	222173136	190358760	120990779	34128927	27604963	7634091	22513082	5930264	5763636	10503871	9039546	8402635
1977	235177763	200738402	127031790	38028735	26956280	8721597	24597385	6206676	6794433	11245695	9602808	9032326
Jan./Juni 1972	63406427	56283984	37739005	9362806	7227927	1954246	4876328	1160795	1975448	1704673	2196815	2078178
Jan./Juni 1973	72526838	63709531	42119548	11155567	8018972	2415444	6212935	1483561	2213493	2375993	2552734	2392121
Jan./Juni 1974	86602208	75237306	49155134	12159221	11656874	2268277	8076718	2530412	2322278	3050474	3214966	3039190
Jan./Juni 1975	88651278	76867387	50035791	13127198	10670060	3034338	8395907	2382876	2094912	3740361	3283768	3060172
Jan./Juni 1976	107283811	92262152	59697960	16275309	12820126	3468763	10708329	2853821	2576718	5125900	4201626	3880560
Jan./Juni 1977	116268828	99163268	62939545	18086089	13913510	4224124	12580475	3209424	3415716	5812664	4421490	4154470
Jan./Juni 1978	120373409	103098275	65807602	20818225	12110354	4362094	12284656	2733599	3572165	5820143	4902880	4575662
1977												
Juni	20439170	17636188	11102478	3252808	2488649	792253	2024463	492388	696662	828094	756705	707995
Juli	19425904	16598023	10439670	3230527	2210165	717661	1962579	525411	588888	798378	840307	797380
August	18403601	15484238	9608240	2912109	2229525	734364	2141653	498929	576347	1020588	754709	704178
September	19537821	16810394	10743469	3209657	2035275	821993	1920209	458238	548492	885376	780952	731185
Oktober	19927601	17062063	10914536	3432933	2059687	654906	1977676	522685	513424	910849	861296	808470
November	20400377	17451979	10945876	3563222	2194220	748661	1977931	494067	574912	869818	949292	900003
Dezember	21213631	18168437	11440454	3594197	2313898	819888	2036862	497922	577074	948022	994132	936640
1978												
Januar	19414273	16357757	10329555	3187252	2108210	732740	2175335	430000	545680	1163627	872051	821134
Februar	18764985	16188295	10268006	3308342	1916190	695757	1885359	464191	493204	913367	669985	625270
März	20419625	17456926	11071627	3712522	1984090	688687	2098063	463163	591328	1008009	856192	793380
April	20673744	17814353	11348633	3600373	2113123	752224	2011758	454414	605868	943642	831280	778637
Mai	19442898	16635921	10744510	3194649	1954704	742058	2038763	448466	636114	902998	753290	700345
Juni	21657884	18645023	12045271	3815087	2034037	750628	2075378	473365	699971	888500	920082	856896

Jahr Monat	Ins- gesamt ¹⁾	Industrialisierte westliche Länder					Entwicklungsländer			Ostblockländer		
		zu- sammen	EG- Länder	Andere europ. Länder	Vereinigte Staaten und Kanada	Übrige Länder	zu- sammen ²⁾	darunter			zu- sammen ³⁾	darunter Europa
								Afrika	Amerika	Asien		
Ausfuhr												
1972	149022681	125267125	70253200	34997484	15259350	4757091	16293742	3593493	6013384	6629890	7142658	6585918
1973	178396253	148349717	84414122	40982812	16612090	6340693	19555975	4659079	6148017	8705396	10133221	9275624
1974	230578246	184768576	104161314	52436361	19181230	8989671	30458032	7000738	9826202	13577480	14626048	13404142
1975	221588594	169728394	97224502	50025519	15159083	7319290	35152916	8509533	8945988	17642061	16105967	14639684
1976	256641838	199968172	117579013	57286939	16730915	7831305	39229066	10353443	8455395	20868220	16018702	14578289
1977	273614110	213086690	123663742	61093171	20489596	7840181	44124683	11830438	9279176	22964310	15577409	14393227
Jan./Juni 1972	71843991	60734435	34371074	16822631	7331583	2209147	7864987	1788780	2891778	3154311	3089477	2842078
Jan./Juni 1973	85369105	71677245	40845324	19587577	8509015	2735329	90111824	2195152	2902952	3891837	4514464	4099744
Jan./Juni 1974	111871636	91617721	52349339	25072783	9827606	4367993	13573640	3139988	4280375	6126242	6367685	5887688
Jan./Juni 1975	108414592	83317385	47543666	25181168	7034922	3557629	16985401	4046736	4678821	8230849	7778533	7160776
Jan./Juni 1976	123509716	97054949	58003593	27180102	8106290	3764964	18133737	4763091	3893663	9450998	7988802	6986544
Jan./Juni 1977	134635382	105898734	62555979	30057900	9439042	3845813	20987685	5578449	4173532	11212290	7337961	6806430
Jan./Juni 1978	139316210	109034627	65092596	28982357	10903027	4056647	21726379	5786137	4566623	11337619	8197785	7220095
1977												
Juni	23338913	18079808	10639054	5013740	1799026	627988	4051309	886097	838447	2323516	1137855	1059635
Juli	21171629	16091201	8978221	4875305	1610414	627261	3679803	934186	735823	2005724	1321940	1250167
August	20996042	15863278	8796407	4711377	1715329	640165	3710917	935050	775281	1995673	1288647	1176597
September	23217407	18516541	10840968	5125505	1952329	957739	3402227	859718	744815	1793779	1291132	1128159
Oktober	24734884	19193938	11091067	5554456	1831878	716537	4206428	1285344	942737	1973531	1267723	1132939
November	23483754	18446483	10538287	5285110	1972406	651040	3646183	1028902	880394	1732860	1322610	1234579
Dezember	25435012	19076515	10862813	5483518	1968558	761626	4491440	1208789	1026594	2250453	1809396	1664356
1978												
Januar	21312592	16474123	10021498	4298389	1603003	551233	3452437	1030296	735936	1681660	1325294	1197931
Februar	21365883	16843669	9952445	4507728	1793499	590197	3287507	949663	658212	1672501	1178045	1008082
März	24607868	19468030	11658490	5076053	1917558	815929	3792645	1005877	730884	2050804	1296008	1092819
April	23925179	18727097	11029479	5242038	1799590	655990	3696170	997439	898997	1790041	1437681	1255065
Mai	22482956	17475731	10573565	4614534	1619895	667737	3590990	873657	784423	1497635	1359363	1211624
Juni	25621712	20045777	11857119	5243815	2169482	775561	3907530	929205	778171	2194978	1601394	1454574

Jahr Monat	Ins- gesamt ¹⁾	zu- sammen	Industrialisierte westliche Länder					Entwicklungsländer			Ostblockländer	
			EG- Länder	Andere europ. Länder	Vereinigte Staaten und Kanada	Übrige Länder	zu- sammen ²⁾	darunter			zu- sammen ³⁾	darunter Europa
								Afrika	Amerika	Asien		
Einfuhrüberschuß (-), Ausfuhrüberschuß (+)												
1972	+ 20278499	+ 11601815	- 5156364	+ 15145796	+ 1054639	+ 557744	+ 6157412	+ 1259764	+ 1932045	+ 3032086	+ 2312447	+ 2010243
1973	+ 32978786	+ 21527708	+ 1499179	+ 18437660	- 6054	+ 1596923	+ 6870827	+ 1587891	+ 1630288	+ 3895290	+ 4341256	+ 3800225
1974	+ 50845647	+ 28935487	+ 3858607	+ 26344442	- 5013271	+ 3745709	+ 13916411	+ 2016111	+ 4883802	+ 7201170	+ 7438292	+ 6614589
1975	+ 37276084	+ 10081711	- 6205843	+ 22611204	- 7315218	+ 991568	+ 18081553	+ 3775949	+ 4469435	+ 10094411	+ 8657344	+ 7780792
1976	+ 34468702	+ 9609412	- 3411766	+ 23698012	- 10874048	+ 197214	+ 17215984	+ 4423179	+ 2691759	+ 10364349	+ 7129156	+ 6173654
1977	+ 38436347	+ 12348288	- 3368048	+ 23064436	- 6466684	+ 881416	+ 19527298	+ 5623762	+ 2484743	+ 11718615	+ 5974601	+ 5360901
Jan./Juni 1972	+ 8437564	+ 4450451	- 3367931	+ 7459825	+ 103656	+ 254901	+ 2988659	+ 627985	+ 916330	+ 1449638	+ 892662	+ 763900
Jan./Juni 1973	+ 12842267	+ 7967714	- 1274224	+ 8432010	+ 490043	+ 319885	+ 2798889	+ 711591	+ 689459	+ 1515904	+ 1961730	+ 1707623
Jan./Juni 1974	+ 25269428	+ 16380415	+ 3192205	+ 12913562	- 1829068	+ 2101716	+ 5496922	+ 609576	+ 1958097	+ 3075768	+ 3152709	+ 2848498
Jan./Juni 1975	+ 19763314	+ 6449998	- 2492125	+ 12053970	- 3635138	+ 523291	+ 8589494	+ 1664060	+ 2583909	+ 4490488	+ 4494765	+ 4100604
Jan./Juni 1976	+ 16225905	+ 4792797	- 1694367	+ 10904799	- 4713836	+ 296201	+ 7425408	+ 1909270	+ 1316945	+ 4325098	+ 3787176	+ 3105984
Jan./Juni 1977	+ 18366554	+ 6735466	- 383566	+ 11971811	- 4474468	+ 378311	+ 8407210	+ 2369025	+ 757816	+ 5399626	+ 2916471	+ 2651960
Jan./Juni 1978	+ 18942801	+ 5936352	- 715006	+ 8164132	- 1207327	+ 305447	+ 9441723	+ 3052538	+ 994458	+ 5517476	+ 3294905	+ 2644433
1977												
Juni	+ 2899743	+ 443620										

Spezialhandel
12 Monatliche Entwicklung der Werte nach Ländergruppen*)
12.2 Einkaufs- und Käuferländer
1000 \$

Jahr Monat	Ins- gesamt ¹⁾	Industrialisierte westliche Länder					Entwicklungsländer				Ostblockländer	
		zu- sammen	EG- Länder	Andere europ. Länder	Vereinigte Staaten und Kanada	Übrige Länder	zu- sammen ²⁾	darunter			zu- sammen ³⁾	darunter Europa
								Afrika	Amerika	Asien		
Einfuhr												
1972	39948893	35270620	23401099	6158483	4407875	1303153	3144445	723950	1266184	1116004	1499032	1420015
1973	54836827	47802066	31244171	8506431	6262993	1789471	4785305	1156620	1707056	1814512	2204538	2084119
1974	69658920	60397469	38881513	10110147	9370166	2035643	6402830	1926445	1915650	2470145	2792602	2637599
1975	74931452	64911512	42067331	11142876	9128320	2572985	6943154	1925809	1817160	3071555	2981258	2778708
1976	88424257	7558754	48129840	13586324	11001122	3041288	8959970	2359725	2295634	4178996	3601655	3348479
1977	101456835	86605155	54801713	16423206	11615534	3764702	10595359	2673306	2929642	4841463	4153108	3906562
Jan./Juni 1972	19674827	17465077	11711218	2904490	2242924	606445	1512702	360103	612862	528746	681750	644936
Jan./Juni 1973	25319341	22242011	14713079	3890381	2793789	844762	2164260	517278	770615	827926	894990	838082
Jan./Juni 1974	33348375	28973903	18944800	4675882	4479226	873295	3104213	968048	895183	1175122	1241975	1174158
Jan./Juni 1975	37782713	32762841	21328670	5594524	4546612	1293035	3576213	1014581	892253	1593493	1399209	1304041
Jan./Juni 1976	41825064	35969125	23275634	6344263	4996645	1352583	4174233	1112770	1004517	1997792	1638086	1513031
Jan./Juni 1977	48869932	41699042	26467159	7603712	5850947	1777224	5288037	1349431	1436892	2441846	1859251	1746937
Jan./Juni 1978	57999847	49679418	31709868	10035211	5833566	2100773	5916326	1317098	1720684	2802384	2361912	2204188
1977												
Juni	8682581	7491892	4716447	1381712	1057224	336509	859996	209148	295939	351802	321425	300737
Juli	8504689	7266621	4570558	1414271	967649	314143	859181	230227	257782	349525	367945	349142
August	7948506	6687626	4149890	1257669	962908	317159	924965	215469	248932	440788	325983	304149
September	8409035	7235190	4624114	1381342	875943	353791	826984	187211	236049	361040	336146	314727
Oktober	8748223	7490246	4781575	1506954	904236	287481	868189	229452	225391	399862	376402	354933
November	9100598	7785331	4863055	1589464	978827	333995	882310	230392	256280	387992	423510	401510
Dezember	9855852	8441099	5315362	1669794	1075024	380919	946283	231324	268116	440410	461871	435164
1978												
Januar	9165480	7722530	4876655	1504656	995290	345929	1026956	203016	257602	549329	411685	387646
Februar	9040981	7799544	4947240	1593894	923226	335184	908358	223641	237610	440074	322795	301247
März	10038291	8581838	5442912	1825001	975398	338527	1031356	227690	290888	495488	420946	390063
April	10132176	8730811	5562005	1764448	1035682	368676	985943	222699	296935	462469	407407	381598
Mai	9231492	7898743	5101650	1516756	928030	352307	968014	212931	302041	428741	357651	332520
Juni	10391427	8945952	5779406	1830456	975940	360150	995699	227121	335808	426273	441428	411114
Ausfuhr												
1972	46241151	38883469	21807817	10863603	4735853	1476196	5042997	1109669	1862155	2053950	2215714	2042987
1973	67500801	58110369	31910373	15517480	6262188	2420328	7410227	1765003	2322643	3306645	3844873	3519325
1974	89364634	71582378	40330884	20330980	7438354	3482160	11819521	2716477	3811375	5271119	5680988	5206576
1975	90176498	69073492	39561337	20383464	6150229	2978482	16303828	3457222	3682859	7171266	6518112	5960536
1976	102165797	79808422	46791984	23041868	6659427	3115143	15189460	4121182	3364639	8313143	6428678	5800307
1977	118069864	91917593	53318261	26358867	8856379	3384066	19060929	5111237	4016031	9911917	6735899	6223216
Jan./Juni 1972	22292831	18852177	10669378	5222030	2275358	685411	2434231	552396	895527	977180	958298	881577
Jan./Juni 1973	29810419	25040922	14261237	6850126	2969835	959724	3137827	766386	1006594	1357522	1573813	1429142
Jan./Juni 1974	43058144	35254748	20137328	9653704	3783201	1680515	5228828	1210789	1648197	2359584	2453982	2268282
Jan./Juni 1975	46211241	35517099	20267123	10735721	2997586	1518689	7237018	1723552	1992698	3508473	3315087	3051764
Jan./Juni 1976	48150493	37841710	22615912	10598674	3159902	1467222	7065683	1855934	1517104	3682594	3113580	2723062
Jan./Juni 1977	56614210	44531469	26303759	12638988	3971662	1617060	8925514	2344489	1755596	4715678	3084423	2860836
Jan./Juni 1978	67146862	52559641	31374098	13973598	5255688	1956257	10466544	2786813	2200126	5462306	3948565	3476611
1977												
Juni	9914339	7680760	4519734	2130046	764252	266728	1720555	376225	356028	986942	483313	450093
Juli	9268927	7045134	3930980	2134526	705069	274559	1610606	408825	320228	877992	578740	547306
August	9042223	6851672	3799409	2034990	740867	276406	1602407	403696	330768	861844	558529	508143
September	9992765	7969943	4666210	2206148	840303	257282	1463827	369874	320417	771867	529078	485620
Oktober	10858584	8426768	4869395	2438623	804178	314572	1845963	564050	413644	866193	556511	497348
November	10476074	8229420	4701414	2357861	879732	290413	1826128	458792	392641	772909	589976	550706
Dezember	11817081	8863187	5047094	2547751	151568	353774	2086464	561511	479937	1045434	840622	773257
1978												
Januar	10061653	7777956	4731438	2029495	756797	260226	1629368	486213	347291	793753	625654	565532
Februar	10294090	8115892	4795373	2172056	864139	284324	1583438	457298	317017	805691	567555	485670
März	12097246	9570878	5731526	2495578	942689	401085	1864112	494353	315217	1008062	637085	537213
April	11725697	9178575	5405786	2569256	882013	321520	1811090	488662	440533	877157	704553	615064
Mai	10674908	8297895	5020612	2191135	789148	317000	1704200	414657	362827	924649	645383	575237
Juni	12293268	9618445	5689363	2516078	1040902	372102	1874336	445630	373241	1052994	768335	697895
Einfuhrüberschuß (-), Ausfuhrüberschuß (+)												
1972	+ 6292258	+ 3612849	- 1593282	+ 4705110	+ 327878	+ 173043	+ 1898552	+ 385719	+ 595971	+ 937946	+ 716682	+ 622972
1973	+ 12663974	+ 8306303	+ 666202	+ 7012049	- 805	+ 630857	+ 2624922	+ 608383	+ 615587	+ 1492133	+ 1640335	+ 1435206
1974	+ 19705714	+ 11184909	+ 1449371	+ 10220833	- 1931812	+ 1446517	+ 5416691	+ 79032	+ 1895725	+ 2800974	+ 2888366	+ 2568977
1975	+ 15245046	+ 4161980	- 2505994	+ 9240588	- 2978091	+ 405477	+ 7360674	+ 1531413	+ 1835699	+ 4099711	+ 3536854	+ 3181828
1976	+ 13741540	+ 3849848	- 1337856	+ 9455544	- 4341895	+ 73855	+ 6659590	+ 1761457	+ 1069005	+ 4134147	+ 2827023	+ 2451828
1977	+ 16613029	+ 5312438	- 1483452	+ 9935681	- 2759155	+ 380636	+ 8465570	+ 2437931	+ 1086589	+ 5070454	+ 2582791	+ 2316654
Jan./Juni 1972	+ 2618004	+ 1387100	- 1041840	+ 2317540	+ 32434	+ 78966	+ 921529	+ 192293	+ 282685	+ 448434	+ 276548	+ 236641
Jan./Juni 1973	+ 4491078	+ 2798911	- 451842	+ 2959745	+ 176046	+ 114962	+ 973567	+ 249108	+ 235979	+ 529596	+ 678823	+ 591080
Jan./Juni 1974	+ 9709769	+ 6280845	+ 1192528	+ 4977822	- 696725	+ 807220	+ 2124615	+ 242721	+ 753014	+ 1184442	+ 1212007	+ 1094124
Jan./Juni 1975	+ 8428528	+ 2754258	- 1061547	+ 5141197	- 1549026	+ 223634	+ 3660805	+ 708971	+ 1100440	+ 1914980	+ 1915878	+ 1747723
Jan./Juni 1976	+ 6325429	+ 1872585	- 659722	+ 4254411	- 1836743	+ 114639	+ 2891450	+ 743164	+ 512587	+ 1684802	+ 1475494	+ 1210031
Jan./Juni 1977	+ 7724278	+ 2832427	- 163400	+ 5035276	- 1879285	- 160164	+ 3537477	+ 965058	+ 318704	+ 2273832	+ 1225172	+ 1113989
Jan./Juni 1978	+ 9147015	+ 2880223	- 335770	+ 3938387	- 577878	- 144516	+ 4550218	+ 1469715	+ 479442	+ 2659922	+ 1586653	+ 1272423
1977												
Juni	+ 1231758	+ 188868	- 196713	+ 748334	- 292972	- 69781	+ 860559	+ 167077	+ 60089	+ 635140	+ 161888	+ 149356
Juli	+ 764238	+ 221487	- 639578	+ 720255	- 262580	- 39584	+ 751425	+ 178798	+ 64246	+ 328467	+ 210795	+ 198164
August	+ 1093717	+ 164046	- 350481	+ 777321	- 222041	- 40753	+ 677442	+ 188227	+ 85836	+ 421056	+ 230546	+ 203994
September	+ 1583730	+ 734753	+ 42096	+ 824806	- 35640	- 96509	+ 637433	+ 172663	+ 84368	+ 390827	+ 192932	+ 170883
Oktober	+ 2110361	+ 936522	+ 77820	+ 931869	- 100058	+ 27091	+ 977794	+ 334588	+ 188253	+ 466331	+ 178109	+ 142415
November	+ 1375476	+ 444089	- 181641	+ 768387	- 99095	- 43572	+ 743818	+ 238400	+ 136361	+ 384917	+ 168466	+ 149196
Dezember	+ 1961229	+ 422088	- 268268	+ 877957	- 160456	- 271						

Spezialhandel
13 Monatliche Entwicklung der Werte der Ausfuhr nach Herstellungsländern*)
und Warengruppen der Ernährungswirtschaft und der Gewerblichen Wirtschaft

Jahr Monat Warengruppe	Herstellungsländ ¹⁾												Waren ausländ. Ur- sprungs ²⁾	Nicht-er- mittelte Herst.- Länder ³⁾
	Ins- gesamt	Schleswig- Holstein	Hamburg	Nieder- sachsen	Bremen	Nord- rhein- Westfalen	Hessen	Rhein- land- Pfalz	Baden- Württem- berg	Bayern	Saar- land	Berlin (West)		
Mill. DM														
1970	125276	2166	3535	12506	1426	41333	10895	6794	22641	15834	2689	2434	2510	513
1971	136011	2576	3684	13975	2045	44812	11260	7604	23675	17320	2987	2534	3022	517
1972	149023	3012	3954	14222	2249	48036	12331	8849	26535	19334	3178	2889	3852	581
1973	178396	3358	5037	17400	2929	57544	14427	10402	30803	23200	4067	3314	5410	605
1974	230578	4410	6958	21254	3184	76285	17906	14157	37283	28665	5283	3939	5590	5763
1975	221589	4941	5990	19994	3631	71630	17190	13603	35917	28226	5106	3830	5797	5634
1976	256642	5394	6893	24469	3978	80339	20650	16004	41942	32445	5875	4484	7966	6201
1977	273614	6092	7138	26398	4760	83310	21505	16729	45575	35419	5908	4842	9634	6303
1976														
Mai	21354	392	504	2071	288	6847	1841	1396	3471	2639	486	379	645	395
Juni	20626	445	544	1963	269	6664	1705	1310	3369	2562	465	331	601	397
Juli	21366	322	642	1793	265	6839	1553	1342	3486	2930	525	358	622	687
August	19273	637	523	1645	277	5846	1651	1207	3070	2296	375	368	805	572
September	23097	465	576	2215	487	7246	1833	1383	3834	2796	644	383	697	538
Oktober	22891	425	528	2206	517	6993	1847	1384	3869	2899	526	409	724	564
November	22209	451	525	2262	296	6842	1753	1391	3653	2881	490	384	734	547
Dezember	24296	620	834	2408	334	7136	2009	1437	4104	3176	488	454	740	556
1977														
Januar	19792	360	653	1996	229	6209	1590	1193	3198	2419	423	363	650	511
Februar	20993	428	494	2041	454	6444	1606	1378	3592	2736	422	392	635	370
März	25834	774	682	2558	474	7777	1934	1584	4265	3248	529	452	974	583
April	21916	460	496	2269	224	6823	1685	1375	3753	2813	469	384	655	511
Mai	22761	598	582	2271	235	6989	1798	1392	3783	2835	544	396	802	534
Juni	23339	457	616	2262	768	6943	1945	1342	3856	2895	566	400	703	585
Juli	21172	417	577	1668	320	6578	1819	1333	3393	3070	496	354	653	492
August	20936	339	603	1974	335	6436	1579	1429	3603	2663	373	409	687	505
September	23217	426	623	2324	324	7157	1791	1424	3790	2844	558	447	1051	459
Oktober	24735	729	611	2334	722	7383	1878	1353	4053	3245	520	425	864	618
November	23484	455	581	2260	303	7126	1827	1460	3962	3184	505	387	859	574
Dezember	25435	649	619	2441	372	7445	2053	1464	4328	3467	503	433	1101	560
1978														
Januar	21313	374	504	2057	468	6777	1653	1252	3269	2745	485	418	860	451
Februar	21366	354	499	2128	253	6443	1728	1277	3594	2891	420	373	760	646
März	24608	472	707	2350	340	7575	1893	1428	3776	3397	540	453	1129	548
April	23925	498	618	2284	360	7360	2248	1356	3510	3094	562	487	992	557
Mai	22483	454	521	2014	444	7045	1734	1307	3707	2997	503	365	853	540
darunter:														
Ernährungswirtschaft	1157	75	77	180	63	167	34	82	101	254	7	43	60	13
Lebende Tiere	46	0	0	8	0	3	0	1	3	29	0	-	0	1
Nahrungsmittel	451	39	7	87	20	56	8	7	56	154	2	2	10	2
tier. Ursprungs	487	25	62	82	11	101	21	28	39	31	4	33	41	9
pflanzl. Ursprungs	173	11	8	3	32	6	4	46	4	39	2	9	8	1
Genußmittel														
Gewerbl. Wirtschaft	21185	378	443	1834	380	6878	1700	1225	3606	2743	495	322	690	490
Rohstoffe	505	11	4	38	9	270	23	15	23	45	24	4	24	15
Halbwaren	1671	28	97	96	27	674	80	76	124	184	67	5	141	71
Fertigwaren	19010	339	343	1700	344	5934	1597	1134	3458	2514	404	312	525	404
Vorzzeugnisse	3932	28	72	295	24	1845	346	405	321	298	141	17	90	51
Enderzeugnisse	15077	310	271	1406	320	4090	1251	730	3138	2217	263	295	435	353
Anteile an der Gesamtausfuhr in %														
1970	100	1,7	2,8	10,0	1,1	33,0	8,7	5,4	18,1	12,6	2,1	1,9	2,0	0,4
1971	100	1,9	2,7	10,3	1,5	32,9	8,3	5,6	17,4	12,7	2,2	1,9	2,2	0,4
1972	100	2,0	2,7	9,5	1,5	32,2	8,3	5,9	17,8	13,0	2,1	1,9	2,6	0,4
1973	100	1,9	2,8	9,8	1,6	32,3	8,1	5,8	17,3	13,0	2,3	1,9	3,0	0,3
1974	100	1,9	3,0	9,2	1,4	33,1	7,8	6,1	16,2	12,4	2,3	1,7	2,4	2,5
1975	100	2,2	2,7	9,0	1,6	32,3	7,8	6,1	16,2	12,7	2,3	1,8	2,6	2,5
1976	100	2,1	2,7	9,5	1,5	31,3	8,0	6,2	16,3	12,6	2,3	1,7	3,1	2,4
1977	100	2,2	2,6	9,6	1,7	30,4	7,9	6,1	16,7	12,9	2,2	1,8	3,5	2,3
1976														
Mai	100	1,8	2,4	9,7	1,3	32,1	8,6	6,5	16,3	12,4	2,3	1,8	3,0	1,8
Juni	100	2,2	2,6	9,5	1,3	32,3	8,3	6,4	16,3	12,4	2,3	1,6	2,9	1,9
Juli	100	1,5	3,0	8,4	1,2	32,0	7,3	6,3	16,3	13,7	2,5	1,7	2,9	3,2
August	100	3,3	2,7	8,5	1,4	30,3	8,6	6,3	15,9	11,9	1,9	1,9	4,2	3,0
September	100	2,0	2,5	9,6	2,1	31,4	7,9	6,0	16,6	12,1	2,8	1,7	3,0	2,3
Oktober	100	1,9	2,3	9,6	2,3	30,5	8,1	6,0	16,9	12,7	2,3	1,8	3,2	2,5
November	100	2,0	2,4	10,2	1,3	30,8	7,9	6,3	16,4	13,0	2,2	1,7	3,3	2,5
Dezember	100	2,6	3,4	9,9	1,4	29,4	8,3	5,9	16,9	13,1	2,0	1,9	3,0	2,3
1977														
Januar	100	1,8	3,3	10,1	1,2	31,4	8,0	6,0	16,2	12,2	2,1	1,8	3,3	2,6
Februar	100	2,0	2,4	9,7	2,2	30,7	7,7	6,6	17,1	13,0	2,0	1,9	3,0	1,8
März	100	3,0	2,6	9,9	1,8	30,1	7,5	6,1	16,5	12,6	2,0	1,8	3,8	2,3
April	100	2,1	2,3	10,4	1,0	31,1	7,7	6,3	17,1	12,8	2,1	1,8	3,0	2,3
Mai	100	2,6	2,6	10,0	1,0	30,7	7,9	6,1	16,6	12,5	2,4	1,7	3,5	2,3
Juni	100	2,0	2,6	9,7	3,3	29,7	8,3	5,8	16,5	12,4	2,4	1,7	3,0	2,5
Juli	100	2,0	2,7	7,9	1,5	31,1	8,6	6,3	16,0	14,5	2,3	1,7	3,1	2,3
August	100	1,6	2,9	9,4	1,6	30,7	7,5	6,8	17,2	12,7	1,8	2,0	3,3	2,4
September	100	1,8	2,7	10,0	1,4	30,8	7,7	6,1	16,3	12,3	2,4	1,9	4,5	2,0
Oktober	100	2,9	2,5	9,4	2,9	29,9	7,6	5,5	16,4	13,1	2,1	1,7	3,5	2,5
November	100	1,9	2,5	9,6	1,3	30,3	7,8	6,2	16,9	13,6	2,1	1,6	3,7	2,4
Dezember	100	2,6	2,4	9,6	1,5	29,3	8,1	5,8	17,0	13,6	2,0	1,7	4,3	2,2
1978														
Januar	100	1,8	2,4	9,7	2,2	31,8	7,8	5,9	15,3	12,9	2,3	2,0	4,0	2,1
Februar	100	1,7	2,3	10,0	1,2	30,2	8,1	6,0	16,8	13,5	2,0	1,7	3,6	3,0
März	100	1,9	2,9	9,5	1,4	30,8	7,7	5,8	15,3	13,8	2,2	1,8	4,6	2,2
April	100	2,1	2,6	9,5	1,5	30,8	9,4	5,7	14,7	12,9	2,3	2,0	4,1	2,3
Mai	100	2,0	2,3	9,0	2,0	31,3	7,7	5,8	16,5	13,3	2,2	1,6	3,8	2,4

*) Ergebnisse der Länder in tieferer regionaler Gliederung werden in den „Statistischen Berichten“ der Statistischen Landesämter unter der Kennziffer G III 1 veröffentlicht. —
 1) Als Herstellungsland (Ursprungsland) wird bei der Ausfuhr das Land nachgewiesen, in dem die Waren gewonnen oder hergestellt oder zuletzt wirtschaftlich sinnvoll so bearbeitet worden sind, daß sich ihre Beschaffenheit wesentlich verändert hat. — 2) Einschl. Rückwaren. — 3) Die Zahlen enthalten auch Angaben über Ersatzlieferungen und in geringerem Umfang Angaben über Waren, die aus der DDR und Berlin (Ost) stammen. — Ab 1974 einschl. Sendungen mit Werten bis 2000 DM, für die eine Aufgliederung nach Herstellungsländern nicht mehr vorgenommen wird.

Generalhandel

14 Monatliche Entwicklung der Werte nach Warengruppen der Ernährungswirtschaft und der Gewerblichen Wirtschaft

1000 DM

Jahr Monat	Ins- gesamt ¹⁾	Ernährungswirtschaft					Gewerbliche Wirtschaft					
		zu- sammen	Lebende Tiere	Nahrungsmittel		Genuß- mittel	zu- sammen	Roh- stoffe	Halb- waren	Fertigwaren		
				tierischen Ursprungs	pflanzl. Ursprungs					zu- sammen	Vor- erzeugnisse	End- erzeugnisse
Einfuhr												
1972	129993537	25311079	517323	6408720	14796358	3588678	103059303	15992686	16519401	70547216	20789056	49758160
1973	146916293	28417371	578770	7208796	16950669	3679136	116813353	18885179	21670719	76257455	23001613	53255842
1974	186632462	32006949	509505	7151751	20444236	3901457	152540867	34905681	30976756	86658430	26338908	60319522
1975	190334215	33234912	604186	7431926	21143901	4054899	154660241	30749696	28512999	95397546	25641914	69755632
1976	229058253	38771268	564670	8801029	23627561	5777998	187426786	36726243	35318832	115381711	31945875	83435836
1977	240773842	41414412	606265	8775076	24154337	7878734	196262601	35659199	35974779	124628623	33736815	90891806
Jan./Mai 1973	61193065	11919875	239073	2882095	7093926	1704781	48598006	7622545	8204488	32770981	9900258	22870723
Jan./Mai 1974	75660128	13487999	202852	2968797	8689019	1627331	61430681	13965529	12450418	35014734	10817895	24196839
Jan./Mai 1975	75640396	13855867	219088	2824843	9201300	1610656	60894816	11973480	11247700	37673632	10460673	27212959
Jan./Mai 1976	91425974	15312182	240434	3445667	9527411	2098670	74953728	14161597	14360311	46431820	12726852	33704968
Jan./Mai 1977	98632966	17143118	195798	3255398	10172329	3519593	80355719	15015726	14324916	51015077	14396118	36618959
Jan./Mai 1978	100477790	16782649	276856	3751268	10007154	2747371	82504342	13111347	15429220	53963775	14526075	39437700
1976												
Mai	18650464	3198218	47001	718634	2008983	423600	15181425	2931801	2968590	9281034	2638598	6642436
Juni	19232327	3241827	48627	740067	1841509	552537	15744731	2942717	3035868	9766146	2850218	6915928
Juli	19428535	3131480	43302	740953	1777778	569447	16049673	3230491	3037537	9781645	2764164	7017481
August	18605933	3319946	51491	753935	2014515	500005	15084815	3347305	3101956	8645554	2475417	6170137
September	19078018	3010712	47819	735279	1781628	445886	15852815	3277012	2868961	9706842	2725801	6981041
Oktober	19832800	3196051	47295	744209	1845687	558860	16371049	3201014	2886118	10283917	2885303	7398614
November	19897975	3691001	46810	770841	2345332	528018	15964992	3202008	2868762	9894222	2806978	7087244
Dezember	21557961	3868059	38892	870078	2438614	520475	17394983	3364099	3159319	10871565	2711142	8160423
1977												
Januar	18242167	3002749	29415	592476	1840827	540031	15045862	3155924	2777940	9111998	2582193	6529805
Februar	18665511	3191736	40633	645767	1841509	663827	15291808	2913930	2589577	9788301	2811662	6976639
März	22242152	3869201	44998	741140	2340589	742474	18074832	3157954	3018907	11897971	3305340	8592631
April	19457508	3283606	35927	614535	1958900	674244	15956098	2815587	3013326	10127185	2847928	7279257
Mai	20025628	3795826	44825	661480	2190504	890917	15987119	2972331	2925166	10089622	2848995	7240627
Juni	21211860	4165270	46732	708115	2457007	953416	16742919	2994088	3345229	10503602	2924478	7579124
Juli	20047581	3169231	53074	701825	1655715	758617	16626956	3084043	3025717	10490236	2750906	7739330
August	18934384	3506414	62863	779448	1949713	714390	15205572	3096087	2881112	9228373	2521885	6706488
September	18689413	3268228	76356	790355	1828602	572915	16378930	2877145	2893370	10608415	2704864	7903551
Oktober	20020082	3140589	59255	814885	1855019	411430	16526141	2774091	2983380	10768700	2825231	7943439
November	20658968	3521823	54222	840454	2160532	466615	16818512	2847958	3151710	10818844	2825573	7993271
Dezember	21400588	3499739	57965	884596	2075420	481758	17607812	2970061	3442345	11195406	2787760	8407646
1978												
Januar	19554342	3094811	49210	704391	1906719	434491	16226461	2679209	3119671	10427581	2826571	7601010
Februar	19049428	3201883	59204	862300	1846750	613809	15634813	3008208	3080208	10245916	2826615	7553301
März	20753033	3521111	58939	783612	2080622	597938	17003987	2742717	3194792	11066478	3025298	8041180
April	21126316	3400338	50365	769658	2067888	512427	17464630	2526836	3107669	11830125	3140102	8690023
Mai	19994671	3564506	59318	811307	2105175	588706	16174451	2781696	2998860	10393675	2841489	7552186
Ausfuhr												
1972	150118267	6297995	706492	1963445	2623137	1004921	142927366	3464195	10549336	128913835	25949189	102964646
1973	176764528	8383275	691886	2486406	3987247	1217736	170303865	4166124	13398671	152739070	33456044	119283026
1974	233997771	11318067	408488	3474822	6127315	1307442	221441678	5695796	20942889	194802983	51397231	143405762
1975	226125035	12277219	699850	3887521	6209034	1480814	212439614	5458500	1684230	190196884	40618537	149578347
1976	261752724	13636102	571045	4103984	6981663	1979410	246661882	5933136	19129329	221599417	45981934	175617483
1977	278504165	15480882	456467	5042876	6467172	2514367	261374618	5931507	18379802	236705309	46961225	189724804
Jan./Mai 1973	72227561	3221283	325691	917215	1481076	497301	68609204	1672119	5297858	61639227	13340375	48298852
Jan./Mai 1974	96305406	4729929	189039	1438430	2537639	564821	91114821	2389443	8622233	80103145	20695478	59407667
Jan./Mai 1975	91516931	4967409	292003	1536165	2598051	541190	85987638	2258612	2765166	76515760	17110420	58805340
Jan./Mai 1976	104896494	5510834	247857	1677348	2851898	733731	98811308	2370941	7837948	88602419	18600754	70001665
Jan./Mai 1977	113356368	6339832	519122	1922102	2988606	1037532	106346620	2438416	7681994	96216120	19207557	76495653
Jan./Mai 1978	115484672	6222230	196932	2106703	2898104	1020491	108531454	2704125	8238285	97589044	19911181	77677863
1976												
Mai	21757817	1026983	35520	282090	566304	143069	20617847	493296	1768831	18355720	3944416	14411304
Juni	21024470	975392	31891	272640	498680	172381	19938948	506759	1623871	17808318	3777233	14031085
Juli	21710715	1086226	39620	310556	553544	182504	20509294	482295	1652225	18374774	3905817	14468957
August	19604795	951326	55534	314030	425431	156331	18543666	467649	1521851	16554166	3533552	13020614
September	23612418	1287833	60827	373150	680095	173761	222203851	542352	1751887	19909612	4092370	15817242
Oktober	23331761	1227376	43895	368891	631938	182652	21972463	540004	1617186	19815273	4032589	15782684
November	22746865	1251579	48600	379390	640741	182848	21358767	492800	1546059	19319908	3990734	15329174
Dezember	24825206	1345536	43021	407977	699336	195202	23323585	530336	1578302	21214947	4048885	17166062
1977												
Januar	20199241	1170074	37096	365875	601291	165812	18926793	409361	1278868	17238564	3553684	13684880
Februar	21403109	1271394	36435	409944	611423	213592	20013820	462195	1440936	18110689	3686537	14424152
März	26245195	1386491	41759	503869	599054	241359	24662125	551355	1738810	22371960	4508173	17863787
April	22331640	1232520	38002	437978	556334	200206	20980832	500798	1598986	18881048	3956558	1442490
Mai	23177183	1279353	38300	404436	620054	216563	21763050	514707	1634394	19613949	4015605	15598344
Juni	23801514	1345801	42811	406506	675245	221239	22317556	515975	1758290	20043291	4048181	15995110
Juli	21549983	1201154	24034	409473	536782	230865	20221706	430110	1486280	18305316	3661909	14643407
August	21294112	1307526	30125	404339	672805	200257	19867865	448082	1421066	17998737	3650723	13480114
September	23609362	1310578	41860	425749	619983	226486	22165557	510799	1574979	20079779	3957922	16211857
Oktober	25124610	1302326	40594	410795	646108	204829	23676008	523114	1574981	21577913	3970401	17607512
November	23885888	1228257	43686	389162	610219	185190	202604930	516277	1646195	20342458	3978739	16363719
Dezember	25882348	1441908	41765	474750	717424	207969	24274376	548754	1584017	22141605	3992793	18148812
1978												
Januar	21596219	1179203	39745	399762	559730	179966	20245293	501621	1521617	18222055	3698891	14523164
Februar	21741154	1125881	32243	369350	510012	214276	20485163	504146	1524160	18456857	3770335	14686522

Generalhandel
15 Monatliche Entwicklung der Werte der Einfuhr nach Zielländern*)
und Warengruppen der Ernährungswirtschaft und der Gewerblichen Wirtschaft

Jahr Monat Warengruppe	Ins- gesamt ¹⁾	Zielland										
		Schleswig- Holstein	Hamburg	Nieder- sachsen	Bremen	Nord- rhein- Westfalen	Hessen	Rhein- land- Pfalz	Baden- Württem- berg	Bayern	Saar- land	Berlin (West)
Miil. DM												
1971	121200	2513	13203	7572	4314	37186	11401	5466	16409	13774	2860	1724
1972	129994	2928	12944	8157	4759	40886	12533	5765	18025	14842	2974	2027
1973	146916	3396	15244	9285	5093	46558	14574	6273	20195	16816	3197	2235
1974	186632	4298	21297	12396	5745	59736	18087	8700	24773	21589	3591	2477
1975	190334	4861	20501	12845	5922	59688	19273	8256	24900	22844	3823	2628
1976	229060	5367	24481	16370	7201	71982	22390	9778	30173	27951	4366	3035
1977	240774	5492	26109	17582	8426	74548	23854	10011	32223	29956	4567	3258
1976												
Mai	18650	448	1751	1388	583	5946	1904	752	2498	2267	351	251
Juni	19232	475	1935	1409	645	6243	1829	826	2553	2207	383	250
Juli	19429	416	2066	1421	601	6060	1866	902	2547	2487	399	231
August	18606	448	2283	1386	573	5738	1750	765	2526	2203	335	239
September	19078	422	1934	1412	559	5959	1863	801	2556	2467	423	232
Oktober	19833	496	2109	1346	623	6103	1975	864	2643	2642	371	278
November	19898	484	2396	1491	581	6142	1917	868	2518	2489	363	289
Dezember	21558	502	2563	1560	741	6402	2068	847	2739	2527	362	344
1977												
Januar	18242	446	2150	1234	582	5755	1776	808	2351	2182	332	235
Februar	18666	390	1908	1254	741	5829	1852	803	2677	2327	352	248
März	22242	474	2525	1600	812	6908	2178	911	2912	2835	381	305
April	19458	447	1927	1419	735	6199	1921	828	2663	2404	344	244
Mai	20026	442	2271	1411	809	6273	1859	843	2654	2380	388	269
Juni	21212	467	2407	1514	877	6627	2066	853	2721	2544	426	282
Juli	20048	466	2176	1372	799	5845	2176	838	2728	2604	411	237
August	18934	453	2192	1357	698	5778	1720	746	2599	2404	327	266
September	19869	452	2125	1497	548	6163	1978	796	2710	2569	405	290
Oktober	20020	452	2022	1559	495	6352	2106	820	2661	2465	380	279
November	20657	458	2181	1610	539	6249	2100	887	2748	2670	408	293
Dezember	21401	545	2224	1754	791	6569	2121	878	2800	2573	412	309
1978												
Januar	19554	471	2004	1637	513	5975	2078	774	2575	2499	360	280
Februar	19049	400	1994	1518	581	5880	2037	758	2599	2326	363	252
März	20753	438	2088	1753	668	6388	2192	871	2707	2595	419	303
April	21126	471	2038	1574	676	6548	2339	841	2936	2653	392	301
Mai	19995	485	2035	1587	670	6104	1850	878	2731	2486	429	313
darunter:												
Ernährungswirtschaft	3565	102	727	305	306	976	176	139	343	285	82	123
Lebende Tiere	59	2	1	9	0	28	2	2	6	7	0	1
Nahrungsmittel												
tier. Ursprungs	811	35	96	91	39	290	42	15	79	62	49	13
Nahrungsmittel												
pflanzl. Ursprungs	2105	49	448	188	74	630	111	66	234	193	28	86
Genußmittel	589	15	182	18	193	28	21	55	24	23	5	24
Gewerbl. Wirtschaft	16174	383	1308	1283	364	5128	1674	739	2388	2201	347	190
Rohstoffe	2782	129	291	213	121	910	132	135	325	452	68	7
Halbwaren	2999	61	229	341	72	1240	215	191	319	260	36	36
Fertigwaren	10394	194	789	729	170	2978	1327	413	1744	1489	244	147
Vorerzeugnisse	2841	36	195	170	45	994	273	188	489	366	48	36
Enderzeugnisse	7552	158	594	558	126	1984	1054	226	1255	1123	196	110
Anteile an der Gesamteinfuhr in %												
1971	100	2,1	10,9	6,2	3,6	30,7	9,4	4,5	13,5	11,4	2,4	1,4
1972	100	2,3	10,0	6,3	3,7	31,5	9,6	4,4	13,9	11,4	2,3	1,6
1973	100	2,3	10,4	6,3	3,5	31,7	9,9	4,3	13,7	11,4	2,2	1,5
1974	100	2,3	11,4	6,6	3,1	32,0	9,7	4,7	13,3	11,6	1,9	1,3
1975	100	2,6	10,8	6,7	3,1	31,4	10,1	4,3	13,1	12,0	2,0	1,4
1976	100	2,3	10,7	7,1	3,1	31,4	9,8	4,3	13,2	12,2	1,9	1,3
1977	100	2,3	10,8	7,3	3,5	31,0	9,9	4,2	13,4	12,4	1,9	1,4
1976												
Mai	100	2,4	9,4	7,4	3,1	31,9	10,2	4,0	13,4	12,2	1,9	1,3
Juni	100	2,5	10,1	7,3	3,4	32,5	9,5	4,3	13,3	11,5	2,0	1,3
Juli	100	2,1	10,6	7,3	3,1	31,2	9,6	4,6	13,1	12,8	2,1	1,2
August	100	2,4	12,3	7,4	3,1	30,8	9,4	4,1	13,6	11,8	1,8	1,3
September	100	2,2	10,1	7,4	2,9	31,2	9,8	4,2	13,4	12,9	2,2	1,2
Oktober	100	2,5	10,6	6,8	3,1	30,8	10,0	4,4	13,3	13,3	1,9	1,4
November	100	2,4	12,0	7,5	2,9	30,9	9,6	4,4	12,7	12,5	1,8	1,5
Dezember	100	2,3	11,9	7,2	3,4	29,7	9,6	3,9	12,7	11,7	1,7	1,6
1977												
Januar	100	2,4	11,8	6,8	3,2	31,5	9,7	4,4	12,9	12,0	1,8	1,3
Februar	100	2,1	10,2	6,7	4,0	31,2	9,9	4,3	14,3	12,5	1,9	1,3
März	100	2,1	11,4	7,2	3,6	31,1	9,8	4,1	13,1	12,7	1,7	1,4
April	100	2,3	9,9	7,3	3,8	31,9	9,9	4,3	13,7	12,4	1,8	1,3
Mai	100	2,2	11,3	7,0	4,0	31,3	9,3	4,2	13,3	11,9	1,9	1,3
Juni	100	2,2	11,3	7,1	4,1	31,2	9,7	4,0	12,8	12,0	2,0	1,3
Juli	100	2,3	10,9	6,8	4,0	29,2	10,9	4,2	13,6	13,0	2,1	1,2
August	100	2,4	11,6	7,2	3,7	30,5	9,1	3,9	13,7	12,7	1,7	1,4
September	100	2,3	10,7	7,5	2,8	31,0	10,0	4,0	13,6	12,9	2,0	1,5
Oktober	100	2,3	10,1	7,8	2,5	31,7	10,5	4,1	13,3	12,3	1,9	1,4
November	100	2,2	10,6	7,8	2,6	30,3	10,2	4,3	13,3	12,9	2,0	1,4
Dezember	100	2,5	10,4	8,2	3,7	30,7	9,9	4,1	13,1	12,0	1,9	1,4
1978												
Januar	100	2,4	10,2	8,4	2,6	30,6	10,6	4,0	13,2	12,8	1,8	1,4
Februar	100	2,1	10,5	8,0	3,0	30,9	10,7	4,0	13,6	12,2	1,9	1,3
März	100	2,1	10,1	8,4	3,2	30,8	10,6	4,2	13,0	12,5	2,0	1,5
April	100	2,2	9,6	7,4	3,2	31,0	11,1	4,0	13,9	12,6	1,9	1,4
Mai	100	2,4	10,2	7,9	3,3	30,5	9,3	4,4	13,7	12,4	2,1	1,6

*) Ergebnisse der Länder in tieferer regionaler Gliederung werden in den „Statistischen Berichten“ der Statistischen Landesämter unter der Kennziffer G III 3 veröffentlicht. – Siehe hierzu den Aufsatz „Einfuhr nach Zielländern 1970“ in „Wirtschaft und Statistik“ Heft 4/1971. – 1) Einschl. DDR und Berlin (Ost), Ausland und Nicht ermittelte Zielländer.

Anhang: Außenhandel der Mitgliedsländer der OECD*)
Spezialhandel (S) / Generalhandel (G)

Mill. \$

Jahr Monat	OECD- Länder zus. 1)	EG-Länder								Andere Länder									
		Bundes- rep. Deutschl. 2)	Frank (S)	Bellux (S)	Nied (S)	Ital (S)	G Brit (G)	Irland (G)	Dän (G)	Norw (G)	Schwed (G)	Schwz (S)	Öst (S)	Port (S)	USA 3)	Kan 3)	Jap (G)	Austrl 3 4) (G)	
Einfuhr																			
1965 MD	10782	1456	862	531	622	612	1345	87	234	184	365	307	175	75	1773	665	681	265	
1966 MD	11958	1502	990	598	668	714	1389	87	249	200	381	328	194	84	2114	761	794	271	
1967 MD	12599	1446	1034	597	695	808	1476	90	261	229	392	342	192	84	2228	854	972	280	
1968 MD	14171	1679	1165	692	774	854	1580	98	268	225	427	375	208	87	2760	953	1082	326	
1969 MD	16340	2077	1449	832	916	1037	1863	118	317	245	492	439	235	103	3004	1095	1252	338	
1970 MD	18804	2484	1593	946	1116	1245	1810	131	365	308	584	539	296	130	3330	1109	1573	379	
1971 MD	20893	2862	1770	1056	1266	1332	1995	153	382	341	588	602	346	148	3800	1288	1642	391	
1972 MD	24832	3314	2214	1292	1427	1606	2321	175	420	364	665	707	431	182	4630	1577	1956	394	
1973 MD	34235	4541	3115	1826	2030	2318	3229	232	642	518	882	968	564	239	5760	1942	3193	574	
1974 MD	48584	5748	4402	2475	2767	3414	4519	312	821	703	1312	1204	752	370	8414	2691	5176	929	
1975 MD	48948	6184	4520	2559	2929	3197	4438	317	861	806	1504	1109	783	319	8078	2830	4822	832	
1976 MD	56359	7315	5366	2946	3329	3614	4664	350	1035	926	1597	1231	960	351	10149	3163	5400	932	
1977 MD	63628	8392	5874	3354	3800	3963	5308	449	1105	1073	1676	1492	1184	413	12321	3295	5901	1020	
1976																			
Juni	57123	7180	5332	2876	3262	3549	4971	335	1017	933	1522	1246	893	242	10723	3692	5448	961	
Juli	55355	7250	5144	2407	3021	3443	4867	339	840	742	1357	1208	935	355	10651	3016	5642	1002	
August	53100	7115	4250	2495	3026	3074	4237	302	1019	927	1373	1147	928	220	10543	3003	5477	1064	
September	57746	7354	5583	2943	3488	3814	4757	345	1099	895	1764	1329	1029	437	10492	3012	5606	935	
Oktober	58636	7906	5738	3119	3787	3801	4631	356	1091	1042	1708	1356	1055	239	10104	3088	5669	941	
November	62251	7895	5803	3026	3527	4165	5108	403	1193	994	1962	1371	1181	729	11160	3524	5776	1066	
Dezember	64794	8782	6159	3109	4450	4475	4870	341	1181	1245	2028	1443	1124	369	11551	2965	5951	818	
1977																			
Januar	58381	7414	5581	3031	3758	3363	5165	418	1062	888	1671	1231	1003	377	11019	2974	5654	961	
Februar	57749	7555	5702	2969	3621	3628	4691	415	1022	991	1612	1309	1036	270	10586	3097	5257	1001	
März	69357	8977	6607	3598	4056	4376	5739	479	1307	1331	1938	1576	1195	412	13657	3557	6390	1075	
April	62596	7946	5791	3276	3775	4113	5064	425	1031	926	1632	1369	1079	314	12518	3367	5747	980	
Mai	64545	8064	5783	3219	3686	4387	5713	471	1061	1030	1715	1392	1096	432	12013	3781	6207	1081	
Juni	68077	8611	6406	3474	4016	3988	5883	433	1166	1201	1637	1552	1187	444	13689	3701	5844	1041	
Juli	60653	8452	5544	2489	3417	3608	5324	446	921	1250	1279	1453	1236	387	11937	3052	5771	1055	
August	60837	7889	4830	3082	3650	3153	4766	407	1096	898	1671	1451	1144	485	12715	3140	6085	1118	
September	63037	8336	5766	3168	3777	3788	5293	459	1147	1028	1581	1557	1225	432	12538	3068	5727	970	
Oktober	64244	8694	5848	3359	3902	4252	5353	472	1100	1176	1732	1623	1265	323	11895	3376	5815	1032	
November	64947	8993	6262	3315	3946	3719	5313	503	1164	1072	1614	1719	1442	536	11882	3245	5904	1068	
Dezember	69693	9741	6398	3490	4043	5179	5612	456	1136	1086	1687	1706	1348	447	13400	3171	6394	859	
1978																			
Januar	9068	6295	3600	4125	3286	6272	563	1154	1014	1524	1690	1180	462	12718	2891	5997	1119		
Februar	8965	6149	3555	3992	3644	5798	518	1117	940	1463	1729	1138	388	13286	3463	5787	971		
März	9965	7322	4066	4383	4332	6803	544	1241	952	1682	2037	1335	397	14547	3119	6365	1128		
April	10043	6791			4401	5669	532	1152	1121		1878		419	14486	4073		1026		
Mai	9186																		
Juni	10334																		
Ausfuhr																			
1965 MD	10404	1491	838	532	533	599	1143	52	189	120	331	248	133	47	2250	676	704	241	
1966 MD	11520	1678	909	569	563	669	1222	57	200	130	356	274	140	52	2492	796	815	246	
1967 MD	12156	1811	949	586	607	725	1198	65	206	145	377	292	151	57	2596	880	870	274	
1968 MD	13692	2070	1059	680	695	849	1279	66	215	161	411	335	166	61	2868	1046	1081	294	
1969 MD	15633	2421	1252	839	830	977	1460	74	246	184	474	387	201	69	3166	1146	1333	351	
1970 MD	18337	2849	1495	966	981	1099	1613	86	274	205	565	428	238	79	3602	1345	1610	397	
1971 MD	20503	3253	1710	1025	1168	1260	1863	109	301	214	620	480	262	86	3678	1473	2001	434	
1972 MD	24232	3851	2145	1333	1366	1545	2029	134	361	273	721	572	321	107	4140	1682	2383	554	
1973 MD	33240	5620	2986	1868	1996	1853	2538	177	510	390	1010	794	418	146	5943	2100	3078	799	
1974 MD	44411	7430	3825	2355	2703	2524	3225	219	643	524	1319	995	597	188	8209	2732	4628	923	
1975 MD	47317	7502	4351	2401	2870	2902	3648	268	726	600	1451	1080	627	162	8971	2692	4646	992	
1976 MD	52541	8503	4651	2737	3229	3077	3855	276	759	660	1537	1237	709	151	9583	3219	5602	1093	
1977 MD	59592	9828	5293	3124	3640	3753	4793	366	839	726	1590	1462	816	169	10014	3463	6708	1105	
1976																			
Juni	53654	7998	5076	2872	3072	2975	4051	269	797	695	1699	1248	657	132	9863	3667	5731	1197	
Juli	51867	8294	4679	2307	2880	3576	3769	285	642	780	1254	1241	698	175	9330	3110	5932	1231	
August	46971	7616	3450	2174	2904	2662	3508	227	731	564	1384	1015	686	104	8898	3075	5401	1223	
September	54081	9260	4406	3064	3363	3212	3812	323	794	652	1755	1264	773	156	9209	3120	6114	1234	
Oktober	56317	9414	4816	3268	3525	3431	3779	346	818	684	1623	1476	803	139	10085	3251	6102	1114	
November	56035	9197	4748	2776	3880	3444	4088	319	860	686	1764	1470	814	178	9687	3431	5624	1196	
Dezember	61293	10178	5303	3332	3846	3731	4237	275	838	829	1687	1388	866	166	10799	3202	7288	904	
1977																			
Januar	50642	8273	4632	2716	3545	2888	4018	261	759	615	1444	1092	581	154	8993	3076	4741	1063	
Februar	53769	8720	5017	2829	3446	3062	4088	304	819	675	1533	1264	715	153	9409	3101	5856	993	
März	64121	10789	5680	3644	3851	3853	5049	328											

Alphabetisches Stichwortverzeichnis

Abu Dhabi	647	Costa Rica	436	Irland, Republik	007	Martinique	462	Polynesien, Fr.-	822	Südwestafrika	390
Aden	656	Cristobal	444	Island	024	Mauke (Parry-)	814	Portugal	040	Surinam	492
Adschman	647	Culebra-I	400	Israel	624	Mauretanien	228	Principe-I	311	Swan-(Schwan-)In	424
Ägypten	220	Curaçao-I	476	Italien	005	Mauritius	373	Puerto Rico	400	Swasiland	393
Äquatorialguinea	310					Mayotte	377			Syrien	608
Äthiopien	334	Dänemark	008	Jamaika	464	Mc Donald-In	802	Ras el-Chaima	647	Tahiti-I	822
Afar- u. Issagebiet (ehem.)	338	Dahome (ehem.)	284	Japan	732	Melilla	205	Réunion	372	Taiwan	736
Afghanistan	660	Désirade-I	458	Jemen (Nordjemen)	652	Mexiko	412	Rhodesien	382	Tansania	352
Aitutaki-I	814	Desroches-I	355	Jemen, Dem. Volksrep. (Südjemen)	656	Midway-In	808	Rio-Muni-Gebiet	310	Tasmanien	800
Albanien	070	Diego Alvarez	329	Jordanien	628	Miquelon-In	408	Riukiu-In	732	Thailand	202
Algerien	208	Dominika-I	471	Jugoslawien	048	Mona-I	400	Rotuma-I	815	Theriffa	680
Alofi-I	811	Dominikanische Republik	456	Jungfern-In, Amerik.	457	Monaco	001	Ruanda	324	Tibet (ehem.)	720
Amiranten-In	355	Dschibuti	338	Jungfern-In, Brit.	471	Mongolische Volksrepublik	716	Rumänien	066	Tikopia-I	812
Andamanen-In	664	Dubai	647			Montserrat-I	471	Sabah	701	Timor, Portugiesisch- (ehem.)	700
Andorra	043	Duff-(Wilson-)In	812	Kaiman-In	463	Moorea-I	822	Saba-I	476	Tobago-I	472
Angola	330			Kambodscha (Kamputschea)	696	Mosambik	366	Salomon-In (Papua)	801	Togo	280
Anguilla-I	471	Ecuador	500	Kamerun	302			Salomon-In (brit.)	812	Tokelau-(Union-)In	814
Annobon-I	310	Elfenbeinküste	272	Kanada	404	Namibia (Südwestafrika)	390	Sambia	378	Tonga	817
Antigua-I	471	El Salvador	428	Kanal-In, Brit.	006	Nauru-I	803	Samoa (Am.-Oz.)	808	Tongarewa-In	814
Antillen, Niederl.	476	Färöer-In	025	Kanarische In	202	Navassa-I	400	Samoa (Westsamoa)	819	Trinidad-I	812
Arab. Emirate, Ver.	647	Falkland-In	529	Kap Verde Rep.	247	Nepal	672	San Marino	019	Tristan da Cunha-I	329
Argentinien	528	Fernando-Poo-I	310	Karolinen-In	808	Neue Hebriden	816	Sansibar	352	Tschad	244
Aruba-I	476	Fidschi	815	Katar	644	Neukaledonien	809	Santa-Cruz-In	311	Tschagos-In	357
Ascension (Himmelfahrts-I)	329	Finnland	032	Kenia	346	Neuseeländisch-Ozeanien	814	São-Tomé-I	311	Tschechoslowakei	062
Australien	800	Formosa	736	Kermadec-In	804	Neuseeland	804	Sarawak	701	Tuamotu- (Paumotu-)In	822
Australisch-Ozeanien	802	Frankreich	001	Kokos-(Keeling-)In	802	Nevis-I	471	Saudi-Arabien	632	Tubuai-In	822
Azoren	040	Fudschaira	647	Kolumbien	480	Nicaragua	432	Sawail-I	819	Türkei	052
		Futuna-I	811	Komoren-In	375	Niederlande	003	Schardscha	647	Tunesien	212
				Kongo (Brazzaville)	318	Niger	200	Schweiz	036	Turks-In	454
Bahamas	453	Gabun	314	Kongo (Kinshasa) (ehem.)	322	Nigeria	288	Senegal	248	Tutuila-I	808
Bahrain	640	Galapagos-(Schilokröten-)In	500	Kuba	448	Nikobaren-In	664	Seychellen-In	355	Uganda	350
Baker-I	808	Gambia	252	Kuwait	636	Niue-I	814	Sierra Leone	264	Umm al-Kaiwein	647
Balboa	444	Gazastreifen	220			Nordborneo (Sabah)	701	Sikkim (ehem.)	664	Ungarn	064
Bangladesh	666	Gesellschafts-In	822	Lagunen-(Ellice-)In	812	Nordirland	006	Singapur	706	Upolu-I	819
Barbados-I	469	Ghana	276	Laos	684	Nordjemen	652	Somalia	342	Uruguay	524
Belgien	002	Gibraltar	044	Lesotho	395	Nordkorea	724	Sous-le-Vent-In	822	Vatikanstadt	045
Belize (ehem. Brit.-Honduras)	421	Gilbert-In	812	Les Saintes-In	458	Norfolk-I	802	Sowjetunion	056	Venezuela	484
Benin	284	Gough-I	329	Libanon	604	Norwegen	028	Spanien	042	Veren. Arab. Emirate	647
Bermuda-In	413	Grenada-I	473	Liberia	268	Obervolta	236	Span. Sahara (ehem.)	204, 228	Vereinigte Staaten	400
Bhutan	675	Griechenland	050	Libyen	216	Österreich	038	Sri Lanka	669	Vieques-I	400
Birma	676	Grönland	406	Liechtenstein	036	Oman	649	St. Barthelemy	804	Vietnam	690
Bolivien	516	Guadeloupe-In	458	Lord-Howe-I (austral.)	800	Ozean (Banaba-)I	812	St. Christopher-(St. Kitts-)I	471	Volksrep. Kongo	318
Bonaire-I	476	Guam-I	808	Lord-Howe-In (brit.)	812	Ozeanien, Amerik.-Ozeanien, Austr.-Ozeanien, Brit.-Ozeanien, Neusl.-	814	St. Croix-I	457	Wake-I	808
Borneo, Nord-	701	Guatemala	416	Luxemburg	002	Pakistan	662	St. Eustatius-I	476	Wallis-In	811
Borneo, Süd-	700	Guayana, Französisch-Guinea-Bissau	496	Macau	743	Palmerston-I	814	St. Helena-I	329	Washington-I	812
Botsuana	391	Guinea, Republik	260	Madagaskar	370	Panama (ohne Kanalzone)	440	St. John-I	457	Weihnachts-I (Ind. Oz.)	802
Brasilien	508	Guyana, Republik	488	Madeira	040	Panama (ohne Kanalzone)	440	St. Lucia-I	471	Weihnachts-I (Paz. Oz.)	812
Brit. Geb. im Ind. Ozean	357	Haiti, Republik	452	Malaiischer Bund	701	Papua-Neuguinea	801	St. Martin-I (franz.)	458	Westindien	471
Brunei	703	Heard-I	802	Malaysia	701	Paraguay	520	St. Martin-I (niederl.)	476	Westind. Assoz. Staaten	471
Büdingen	036	Honduras, Republik	424	Malediven-In	667	Peru	504	St. Pierre-In	408	Westsamoa	819
Bulgarien	068	Hongkong	740	Mali	232	Pescadores-In	736	St. Thomas-I	457	Yukon	404
Burundi	328	Howland-I	808	Malta	046	Philippinen	708	St. Vincent-I	471	Zaire	322
		Indien	664	Man-I	006	Pitcairn-In	812	Sudan	224	Zentralafrikanisches Kaiserreich	306
Cabinda-Landana	330	Indonesien	700	Mandschurei	720	Polargebiete	890	Südafrika, Republik	390	Zypern	600
Caicos-In	454	Innere Mongolei	720	Marianen-In	808	Polen	060	Südborneo	700		
Campbell-I	804	Irak	612	Marie-Galante-I	458			Südgeorgien	529		
Ceuta	205	Iran	616	Marokko	204			Südjemen	656		
Ceylon (ehem.)	669			Marschall-In	808			Südkorea	728		
Chile	512										
China, Volksrepublik	720										
Cook-In	814										

Erläuterungen zu den Übersichten 10 und 12

Zu den einzelnen Ländergruppen werden nach dem Stande vom Januar 1978 folgende Länder¹⁾ gezählt:

Industrialisierte westliche Länder	Entwicklungsländer			
EG-Länder²⁾	Afrika	Tansania	Kolumbien	Malaysia
Frankreich	Kanar. Inseln	Seychellen	Venezuela ³⁾	Brunei
Belgien und Luxemburg	Marokko	Brit. Geb. Ind. Oz.	Rep. Guyana	Singapur
Niederlande	Ceuta und Melilla	Mosambik	Surinam	Philippinen
Italien	Algerien ³⁾	Madagaskar	Franz.-Guayana	Südkorea
Großbritannien	Tunesien	Réunion	Ecuador ³⁾	Taiwan
Republik Irland	Libyen ³⁾	Mauritius	Peru	Hongkong
Dänemark	Ägypten	Komoren	Brasilien	Macau
Andere europ. Länder	Sudan	Mayotte	Chile	Ozeanien
Island	Mauretanien	Sambia	Bolivien	Papua-Neuguinea
Färöer	Mali	Rhodesien	Paraguay	Austr.-Ozeanien
Norwegen	Obervolta	Malawi	Uruguay	Nauru
Schweden	Niger	Botsuana	Argentinien	Am.-Ozeanien
Finnland	Tschad	Swasiland	Franklandinseln	Neukaledonien
Schweiz	Republik Kap Verde	Lesotho		Wallis u. Futuna
Österreich	Senegal	Amerika	Asien	Br.-Ozeanien
Portugal	Gambia	Grönland	Zypern	Neusl.-Ozeanien
Spanien	Guinea-Bissau	St. Pierre, Miquel.	Libanon	Fidschi
Andorra	Republik Guinea	Mexiko	Syrien	Neue Hebriden
Gibraltar	Sierra Leone	Bermuda	Irak ³⁾	Tonga
Vatikanstadt	Liberia	Guatemala	Iran ³⁾	Westsamoa
Malta	Elfenbeinküste	Belize	Israel	Franz.-Polynesien
Jugoslawien	Ghana	Rep. Honduras	Jordanien	Ostblock-Länder
Griechenland	El Salvador	Nicaragua	Saudi-Arabien ³⁾	Europa
Türkei	Guadeloupe	Costa Rica	Kuwait ³⁾	Sowjetunion
Vereinigte Staaten und Kanada	Togo	Panama o. Kanalz.	Bahrain	Polen
Vereinigte Staaten	Benin	Panamakanal-Zone	Costa Rica	Tschechoslowakei
Kanada	Nigeria ³⁾	Kuba	Verein. Arab. Emirate ³⁾	Ungarn
	Kamerun	Republik Haiti	Katar ³⁾	Rumänien
	Zentralaf. Kaiserreich	Bahamas	Verein. Arab. Emirate ³⁾	Bulgarien
	Äquatorialguinea	Turks-, Caicosins.	Indien	Albanien
	S. Tomé u. Príncipe	Dominik. Republik	Bangladesh	Asien
	Gabun ³⁾	Am. Jungferneinseln	Malediven	Vietnam
	VR Kongo	Guadeloupe	Sri Lanka	Mongol. Volksrep.
	Zaire	Martinique	Nepal	Volksrep. China
	Ruanda	Kaimaninseln	Bhutan	Nordkorea
	Burundi	Jamaika	Birma	Außerdem:
	St. Helena	Barbados	Thailand	Schiffsbedarf usw.
	Angola	Westindien	Laos	Polargebiete
	Äthiopien	Trinidad u. Tobago	Kambodscha	Nicht ermitt. Ldr.
	Dschibuti	Grenada	Indonesien ³⁾	
	Somalia	Niederl. Antillen		
	Kenia			
	Uganda			

¹⁾ Der vollständige Umfang der einzelnen Länderpositionen ist im vorstehenden Länderverzeichnis für die Außenhandelsstatistik dargestellt. — ²⁾ Europäische Gemeinschaften. — ³⁾ In der Übersicht 10 innerhalb der Gruppe „Entwicklungsländer“ zu den „OPEC-Ländern“ gezählte Länder.

Fachserie 7: Außenhandel

Reihe 1: Zusammenfassende Übersichten für den Außenhandel

Die etwa 6 Wochen nach dem Berichtsmonat erscheinende Monatsveröffentlichung enthält die wichtigsten Ein- und Ausfuhrzahlen des Spezialhandels nach Warengruppen, nach Ländern und Ländergruppen (EG-Länder, Entwicklungsländer, Ostblockländer) sowie Übersichten über Außenhandelsvolumen und -indizes.

Außerdem wird in der Abgrenzung des Generalhandels die monatliche Entwicklung der Ein- und Ausfuhr nach Warengruppen der Ernährungswirtschaft und der Gewerblichen Wirtschaft dargestellt.

Als Anhang erscheint eine Übersicht über den Außenhandel der Mitgliedsländer der OECD.

Der Jahresbericht mit erweitertem Tabellenprogramm enthält u. a. auch Angaben über den Lager- und Veredelungsverkehr.

Reihe 2: Außenhandel nach Waren und Ländern (Spezialhandel)

In dem Monatsbericht werden die Ergebnisse der Ein- und Ausfuhr nach fast allen siebenstelligen Warennummern des Warenverzeichnisses für die Außenhandelsstatistik in der Gliederung nach den wichtigsten Herstellungs- und Verbrauchsländern veröffentlicht. Der Dezemberbericht ist gleichzeitig Jahresbericht.

In einem jährlich erscheinenden Ergänzungsheft werden Angaben über den Lagerverkehr, den Übergang von Waren aus dem Veredelungsverkehr in den freien Verkehr, über die Zollsollerträge und über die Ausfuhr von Waren ausländischen Ursprungs gebracht.

Reihe 3: Außenhandel nach Ländern und Warengruppen (Spezialhandel)

In dieser Reihe werden vierteljährlich die Ergebnisse der Ein- und Ausfuhr nach Herstellungs- und Verbrauchsländern in der Unterteilung nach Warengruppen und -untergruppen der Ernährungswirtschaft und der Gewerblichen Wirtschaft ausgewiesen. Der vierte Vierteljahresbericht ist gleichzeitig Jahresbericht.

Außerdem erscheinen jährlich zwei Ergänzungshefte mit Angaben über die Handelswege der Einfuhr (Ergänzungsheft 1) und der Ausfuhr (Ergänzungsheft 2) der Bundesrepublik Deutschland.

Reihe 4: Außenhandel mit ausgewählten Waren

4.1: Ein- und Ausfuhr von Mineralöl (Generalhandel)

Der etwa 8 Wochen nach dem Berichtsmonat vorliegende Monatsbericht enthält die Ergebnisse der Ein- und Ausfuhr von Mineralöl nach Warennummern, unterteilt nach Herstellungs- bzw. Verbrauchsländern.

Reihe 5: Außenhandel mit ausgewählten Ländern

5.1: Außenhandel mit den Entwicklungsländern (Spezialhandel)

In diesem Bericht wird jährlich der Außenhandel mit den Entwicklungsländern als Herstellungs- und Verbrauchsländer bzw. als Einkaufs- und Käuferländer dargestellt, wobei eine länderweise Unterteilung nach wichtigen Erzeugnisgruppen bzw. Warengruppen der Ernährungswirtschaft und der Gewerblichen Wirtschaft getroffen wird.

5.2: Handel mit den Ostblockländern

Diese zweijährlich erscheinende Veröffentlichung enthält Angaben über den Außenhandel der Bundesrepublik Deutschland mit den Ostblockländern in der Gliederung nach Herstellungs- und Verbrauchsländern bzw. nach Einkaufs- und Käuferländern sowie nach

wichtigen Warengruppen und -untergruppen der Ernährungswirtschaft und der Gewerblichen Wirtschaft. Außerdem wird der Außenhandel der Deutschen Demokratischen Republik und Berlin (Ost) mit den Ostblockländern nachgewiesen.

Reihe 6: Durchfuhr im Seeverkehr und Seeuerschlag

Die jährlich herausgegebene Veröffentlichung umfaßt die im Eingang und Ausgang über die wichtigsten Seehäfen der Bundesrepublik Deutschland durch das Erhebungsgebiet durchgeführten Waren sowie den Seeuerschlag. Die Nachweisungen sind nach Seehäfen, Warengruppen sowie nach Versendungs- und Bestimmungsländern untergliedert.

Reihe 7: Außenhandel nach Ländern und Warengruppen der Industriestatistik (Spezialhandel)

In dieser jährlich erscheinenden Veröffentlichung erfolgt die Benennung und Gruppierung der Waren nach den Warengruppen und -zweigen des Warenverzeichnisses für die Industriestatistik. Hierdurch ergibt sich eine warenmäßige Gliederung der Außenhandelsstatistik nach dem produktionstechnischen Zusammenhang.

Reihe S: Sonderbeiträge

S 1: Außenhandelsvolumen und Außenhandelsindizes auf Basis 1970

Der Bericht enthält für die Berichtszeit 1952 bis 1974 die Ergebnisse der Neuberechnung des Außenhandelsvolumens und der Außenhandelsindizes nach Umstellung auf das Basisjahr 1970.

Fremdsprachige Veröffentlichungen

Foreign Trade according to the Standard International Trade Classification (SITC - Rev. II) - Special Trade

Diese vierteljährlich erscheinende Veröffentlichung in englischer Sprache enthält die Ergebnisse des Außenhandels nach dem Internationalen Warenverzeichnis für den Außenhandel (SITC - Rev. II) mit Angaben nach Herstellungs- und Verbrauchsländern.

Systematiken

Warenverzeichnis für die Außenhandelsstatistik.

Internationales Warenverzeichnis für den Außenhandel (SITC II). Gegenüberstellung Standard International Trade Classification (SITC) mit dem Warenverzeichnis für die Industriestatistik (WI).

Gegenüberstellung des Warenverzeichnisses für die Industriestatistik (WI) mit dem Warenverzeichnis für die Außenhandelsstatistik (WA).

Alphabetisches Länderverzeichnis für die Außenhandelsstatistik.



STATISTISCHES BUNDESAMT
GUSTAV-STRESEMANN-RING 11
6200 WIESBADEN 1

Prospekte mit ausführlichen Angaben sind bei dem Verlag W. Kohlhammer GmbH, Philipp-Reis-Straße 3, Postfach 42 11 20, 6500 Mainz 42, Tel. (061 31) 59344, erhältlich.