


Statistisches Bundesamt

Produzierendes Gewerbe



Fachserie 4

Reihe 5.3

Kostenstruktur der Unternehmen im Baugewerbe

1992

Statistisches Bundesamt
Bibliothek - Dokumentation - Archiv

**METZLER
POESCHEL**

Herausgeber:

Statistisches Bundesamt, Wiesbaden, Gustav-Stresemann-Ring 11

Postanschrift

Statistisches Bundesamt
65180 Wiesbaden

Verlag:

Metzler-Poeschel, Stuttgart

Verlagsauslieferung:

Hermann Leins GmbH & Co. KG
Postfach 1152
72125 Kusterdingen

Telefon: 0 70 71/93 53 50
Telex: 7 262 891 mepo d
Telefax: 0 70 71/3 36 53

Erscheinungsfolge: jährlich

Erschienen im Juli 1994

Preis: DM 14,50

Bestellnummer: 2040530 - 92700

© Statistisches Bundesamt, Wiesbaden 1994

Vervielfältigungen-außer für gewerbliche Zwecke - mit Quellmangabe gestattet.

Umweltfreundliches Papier aus 100% Altpapier

Statist. Bundesamt - Bibliothek



15-13598

Inhalt

	<u>Seite</u>	
Vorbemerkung	4	
Definitionen zum Tabellenteil	5	
Ableitung der Leistungsgrößen im Bauhaupt- und Ausbaugewerbe	6	
Grafische Übersichten	7	
Tabellenteil		Früheres Bundes- gebiet Neue Länder und Berlin-Ost
1 Zusammenfassende Übersicht Bruttoproduktionswert, Nettoproduktionswert und Nettowertschöpfung zu Faktorkosten im Bauhaupt- und Ausbaugewerbe 1977 bis 1992 (Neue Länder und Berlin-Ost: 1991/1992) nach Beschäftigten- größenklassen und Wirtschaftszweigen	12	48
2 Entstehung der Bruttowertschöpfung zu Faktorkosten und zu Marktpreisen, Entstehung der Nettowertschöpfung zu Faktorkosten 1992		
2.1 Nach Beschäftigtengrößenklassen und Wirtschaftszweigen	18	50
3 Bruttoproduktionswert, Nettoproduktionswert, Bruttowertschöpfung 1992		
3.1 Nach Beschäftigtengrößenklassen und Wirtschaftszweigen	22	54
4 Bruttoproduktionswert 1992		
4.1 Nach Beschäftigtengrößenklassen und Wirtschaftszweigen	26	58
5 Umsatz 1992		
5.1 Nach Beschäftigtengrößenklassen und Wirtschaftszweigen	28	60
6 Lagerbestände 1992 nach Beschäftigtengrößenklassen und Wirtschaftszweigen	30	62
7 Materialverbrauch, Einsatz an Handelsware zu Anschaffungskosten, Kosten für Lohnarbeiten bzw. Kosten für Fremd- und Nachunternehmer- leistungen, Sonstige Vorleistungen, Kostensteuern 1992 nach Beschäftigten- größenklassen und Wirtschaftszweigen	32	64
8 Beschäftigte 1992 nach Beschäftigtengrößenklassen und Wirtschaftszweigen	36	68
9 Personalkosten 1992 nach Beschäftigtengrößenklassen und Wirtschaftszweigen	38	70
10 Ausgewählte Kosten (Anteil am Bruttoproduktionswert) 1992		
10.1 Nach Beschäftigtengrößenklassen und Wirtschaftszweigen	40	72
11 Jahresbauleistung und sonstige Umsätze 1992		
11.1 Nach Beschäftigtengrößenklassen und Wirtschaftszweigen	42	74
Anhang		
Erhebungsunterlagen		76

Die Angaben für "Deutschland" beziehen sich auf den Gebietsstand der Bundesrepublik Deutschland seit dem 03.10.1990. Die Angaben für das "Frühere Bundesgebiet" beziehen sich auf den Gebietsstand der Bundesrepublik Deutschland bis zum 03.10.1990, sie schließen Berlin-West ein. Die Angaben für die "Neuen Länder und Berlin-Ost" beziehen sich auf die Länder Brandenburg, Mecklenburg-Vorpommern, Sachsen, Sachsen-Anhalt und Thüringen sowie Berlin-Ost.

Zeichenerklärung

- = nichts vorhanden
- o,o = mehr als nichts, aber weniger als die Hälfte der kleinsten Einheit, die in der Tabelle zur Darstellung gebracht werden kann
- . = Zahlenwert unbekannt oder geheimzuhalten

Abkürzungen

- Mil. = Million
- Mrd. = Milliarde
- Ust. = Umsatzsteuer
- BGBI. = Bundesgesetzblatt
- OAS (o.a.S.) = ohne ausgeprägten Schwerpunkt
- ANG (a.n.g.) = anderweitig nicht genannt

Abweichungen in den Summen durch Runden der Zahlen bzw. durch Verwendung von Hochrechnungsfaktoren.

Vorbemerkung

Der vorliegende Bericht der Fachserie 4, Reihe 5.3 enthält die hochgerechneten Ergebnisse der Kostenstrukturerhebung im Bauhaupt- und Ausbaugewerbe 1992. Rechtsgrundlage ist das Gesetz über die Statistik im Produzierenden Gewerbe (ProdGewG) in der Fassung der Bekanntmachung vom 30. Mai 1980 (BGBl. I S. 641), zuletzt geändert durch Artikel 3 der Verordnung vom 26. März 1991 (BGBl. I S. 846), in Verbindung mit dem Gesetz über die Statistik für Bundeszwecke (Bundesstatistikgesetz - BStatG) vom 22. Januar 1987 (BGBl. I S. 462, 565), geändert durch Artikel 2 des Gesetzes vom 17. Dezember 1990 (BGBl. I S. 2837).

Auf der Grundlage der Verordnung vom 26. März 1991 (Statistikanpassungsverordnung - StatAV), Artikel 3, wird seit 1991 auch in den neuen Ländern und Berlin-Ost das Baugewerbe in die Kostenstrukturerhebung einbezogen. ¹⁾

Im früheren Bundesgebiet wird die Kostenstrukturerhebung seit 1975 als Stichprobe bei knapp 4000 Unternehmen durchgeführt. Mit Hilfe eines Hochrechnungsverfahrens werden die Stichprobenergebnisse der Kostenstrukturerhebung auf das gesamte Baugewerbe mit 20 und mehr Beschäftigten hochgerechnet. Aus methodischen Gründen kann es dabei verfahrensbedingt zu Abweichungen gegenüber den Ergebnissen der Unternehmens- einschl. Investitionserhebung im Baugewerbe (Fachserie 4, Reihe 5.2) kommen, die jedoch relativ gering sind. ²⁾

In den neuen Ländern und Berlin-Ost ist die Kostenstrukturerhebung 1992 - wie bereits 1991 - bei allen Unternehmen mit 20 und mehr Beschäftigten mit Auskunftspflicht durchgeführt und mit Hilfe eines Hochrechnungsverfahrens an die Ergebnisse der Unternehmens- einschl. Investitionserhebung im Baugewerbe (Fachserie 4, Reihe 5.2) angeglichen worden. Hierbei kann es verfahrensbedingt zu Abweichungen kommen, die jedoch relativ gering sind.

Für die Erhebungen im früheren Bundesgebiet und in den neuen Ländern sowie Berlin-Ost ist der gleiche Erhebungsmerkmalskatalog verwendet worden. Dabei sind aber die Ergebnisse für die neuen Länder und Berlin-Ost entsprechend den besonderen Bedingungen in diesem Gebiet zu bewerten.

Für Unternehmen in den neuen Ländern und Berlin-Ost zählen dazu u.a.

- Steuervergünstigungen (z.B. Befreiung von der Vermögen- und Gewerbesteuer);
- die Regelungen des Fördergebietgesetzes.

Aus diesen Gründen und wegen der unterschiedlichen Erhebungsmethodik (Repräsentative Stichprobe im früheren Bundesgebiet, Totalerhebung in den neuen Ländern und Berlin-Ost) ist keine Zusammenfassung zu gesamtdeutschen Ergebnissen erfolgt.

Die Ergebnisse für das frühere Bundesgebiet und die neuen Länder sowie Berlin-Ost werden nach der Systematik der Wirtschaftszweige im Produzierenden Gewerbe - SYPRO - dargestellt, wobei die Zuordnung der Unternehmen nach ihrem wirtschaftlichen Schwerpunkt erfolgt. Eine Reihe von Ergebnissen werden zusätzlich nach Beschäftigtengrößenklassen untergliedert.

1) Bereits für das 2. Halbjahr 1990 ist in den neuen Ländern und Berlin-Ost eine Kostenstrukturerhebung im Baugewerbe durchgeführt worden. Gesetzliche Grundlage dafür war der Einigungsvertrag in Verbindung mit dem ProdGewG und dem BStatG. Das Erhebungsprogramm entsprach im wesentlichen dem für Unternehmen im früheren Bundesgebiet. Die Ergebnisse dieser Erhebung sind im Oktober 1991 vom Statistischen Bundesamt als Arbeitsunterlage veröffentlicht worden.

2) Ausführlich wird der methodische Aufbau der Kostenstrukturstichproben dargestellt in den Beiträgen von Brandner/Glaab/Frank-Bosch/Kraßnig "Methode der Kostenstrukturerhebung im Produzierenden Gewerbe" in Wirtschaft und Statistik 11/1977 sowie von Kaiser "Zur Verfügbarkeit von Daten der Kostenstrukturstatistiken des Statistischen Bundesamtes" in Wirtschaft und Statistik 12/1986.

Definitionen zum Tabellenteil

Materialverbrauch

Baustoffe und sonstige fremdbezogene Vorprodukte, Hilfs- und Betriebsstoffe einschl. Fertigbauteile, Energie und Wasser, Brenn- und Treibstoffe, Büro- und Werbematerial sowie nichtaktiver geringwertiger Wirtschaftsgüter

Kosten für sonstige industrielle/handwerkliche Dienstleistungen

Reparaturen, Instandhaltungen, Installationen, Montagen u.ä. (nur fremde Leistungen)

Sonstige Kosten

Z.B. Werbe- und Vertreterkosten, Reisekosten, Provisionen, Lizenzgebühren, Ausgangsfrachten und sonstige Kosten für den Abtransport von Gütern durch fremde Unternehmen, Porto- und Postgebühren, Ausgaben für durch Dritte durchgeführte Beförderung der Lohn- und Gehaltsempfänger zwischen Wohnsitz und Arbeitsplatz, Versicherungsprämien, Prüfungs-, Beratungs- und Rechtskosten, Bankspesen, Beiträge zur Industrie- und Handelskammer, zur Handwerkskammer, zu Wirtschaftsverbänden und dgl., jedoch ohne Kosten für Büro- und Werbematerial, ohne kalkulatorische Kosten, ohne außerordentliche und betriebsfremde Aufwendungen

Bruttoproduktionswert ohne Umsatzsteuer

Gesamtumsatz ohne Umsatzsteuer plus/minus Bestandsveränderung an unfertigen und fertigen Erzeugnissen plus selbsterstellte Anlagen

Nettoproduktionswert ohne Umsatzsteuer

Bruttoproduktionswert ohne Umsatzsteuer minus Materialverbrauch, Einsatz an Handelsware und Kosten für Lohnarbeiten

Bruttowertschöpfung ohne Umsatzsteuer

Nettoproduktionswert ohne Umsatzsteuer minus Kosten für sonstige industrielle/handwerkliche Dienstleistungen, Mieten und Pachten und Sonstige Kosten

Bruttowertschöpfung zu Marktpreisen

Bruttowertschöpfung ohne Umsatzsteuer plus Umsatzsteuer, die das Unternehmen seinen Kunden in Rechnung gestellt hat, minus abzugsfähige Umsatzsteuer (Vorsteuer) ohne Vorsteuer auf den Käufen von Sachanlagen

Bruttowertschöpfung zu Faktorkosten

Bruttowertschöpfung zu Marktpreisen minus indirekte Steuern abzüglich Subventionen

Nettowertschöpfung zu Faktorkosten

Bruttowertschöpfung zu Faktorkosten minus Abschreibungen

Bruttoeinkommen aus unselbständiger Arbeit

Bruttolohn- und -gehaltsumme, gesetzliche und freiwillige Sozialkosten

Vorleistungen insgesamt

Materialverbrauch, Einsatz an Handelsware, Kosten für Lohnarbeiten, Kosten für sonstige industrielle/handwerkliche Dienstleistungen, Mieten und Pachten, Sonstige Kosten

Sonstige Vorleistungen

Kosten für sonstige industrielle/handwerkliche Dienstleistungen, Mieten und Pachten, Sonstige Kosten

Indirekte Steuern

Umsatzsteuer minus Vorsteuer (ohne Vorsteuer auf den Käufen von Sachanlagen) sowie Kostensteuern ohne Vermögensteuer

Sonstige indirekte Steuern

Kostensteuern ohne Vermögensteuer

Ableitung der Leistungsgrößen im Bauhauptgewerbe 1992

Unternehmen mit 20 Beschäftigten und mehr

Zahlenwerte für : **Früheres Bundesgebiet**
Neue Länder und Berlin-Ost

Mill.DM

Verbrauch an Roh-, Hilfs- und Betriebsstoffen o.USt.	33 391 8 405		Brutto- produktions- wert o.USt. 143 872 31 428	Jahres- bau- leistung 137 920 29 853	Umsatz aus abgerechneten Bauleistungen o.USt.	142 418 28 483
Einsatz an Handelsware o.USt.	859 168				Bestandsver- änderung an Bauten	- 4 803 + 1 132
Kosten für Fremd- und Nachunternehmerleistungen o.USt.	32 366 6 600				Selbsterstellte Bauleistungen	305 239
Kosten für sonstige industrielle/handwerkliche Dienstleistungen (nur fremde Leistungen) o.USt.	2 084 485	Netto- produktions- wert o.USt. 77 256 16 254		Umsatz aus sonstigen eigenen Erzeugnissen und aus industriellen/ handwerklichen Dienst- leistungen o.USt.	3 489 657	
Mieten und Pachten o.USt.	3 400 903			Umsatz aus Handelsware o.USt.	1 028 185	
Sonstige Kosten o.USt.	6 680 2 048			Umsatz aus sonstigen nichtindustriellen/nicht- handwerklichen Tätigkeiten o.USt.	1 376 704	
Indirekte Steuern o.USt. abzüglich Subventionen für die laufende Produktion	1 393 201			Bestandsveränderung an unfertigen und fertigen Erzeugnissen aus sonstiger eigener Produktion	- 9 + 14	
Abschreibungen	4 334 1 372	Bruttowert- schöpfung zu Faktorkosten 63 699 12 616		Selbsterstellte Maschinen (einschl. an Maschinen selbstdurchgeführter Großreparaturen) soweit aktiviert	67 14	
Nettowertschöpfung zu Faktorkosten	59 365 11 244			Umsatz aus sonstigen Erzeugnissen und aus industriellen/handwerklichen Dienstleistungen o.USt.	3 489 657	
darunter Bruttoeinkommen aus unselbständiger Arbeit	51 018 11 309			Umsatz aus Handelsware o.USt.	1 028 185	
Fremdkapitalzinsen	1 456 414		Umsatz aus sonstigen nichtindustriellen/nicht- handwerklichen Tätigkeiten o.USt.	1 376 704		

Ableitung der Leistungsgrößen im Ausbaugewerbe 1992

Unternehmen mit 20 Beschäftigten und mehr

Zahlenwerte für : **Früheres Bundesgebiet**
Neue Länder und Berlin-Ost


Mill.DM

Verbrauch an Roh-, Hilfs- und Betriebsstoffen o.USt.	14 350 3 118		Brutto- produktions- wert o.USt. 41 189 8 160	Umsatz aus eigenen Erzeugnissen und aus industriellen/hand- werklichen Dienstleistungen (Lohnarbeiten usw.) o.USt.	40 058 7 564
Einsatz an Handelsware o.USt.	1 478 248				Umsatz aus Handelsware o.USt.
Kosten für Lohnarbeiten o.USt.	2 725 421			Umsatz aus sonstigen nichtindu- striellen/nichthandwerklichen Tätigkeiten o.USt.	225 158
Kosten für sonstige industrielle/handwerkliche Dienstleistungen (nur fremde Leistungen) o.USt.	408 114	Netto- produktions- wert o.USt. 22 636 4 372		Bestandsveränderung an unfertigen und fertigen Erzeugnissen aus eigener Produktion	- 849 + 124
Mieten und Pachten o.USt.	696 107			Selbsterstellte Anlagen (einschl. Gebäude und selbst- durchgeführter Großreparaturen) soweit aktiviert	21 17
Sonstige Kosten o.USt.	2 021 454			Umsatz aus sonstigen Erzeugnissen und aus industriellen/handwerklichen Dienstleistungen o.USt.	40 058 7 564
Indirekte Steuern o.USt. abzüglich Subventionen für die laufende Produktion	460 56			Umsatz aus Handelsware o.USt.	1 734 296
Abschreibungen	672 203	Bruttowert- schöpfung zu Faktorkosten 19 051 3 640		Umsatz aus sonstigen nichtindu- striellen/nichthandwerklichen Tätigkeiten o.USt.	225 158
Nettowertschöpfung zu Faktorkosten	18 378 3 437			Bestandsveränderung an unfertigen und fertigen Erzeugnissen aus eigener Produktion	- 849 + 124
darunter Bruttoeinkommen aus unselbständiger Arbeit	14 801 3 064			Selbsterstellte Anlagen (einschl. Gebäude und selbst- durchgeführter Großreparaturen) soweit aktiviert	21 17
Fremdkapitalzinsen	393 58		Umsatz aus Handelsware o.USt.	1 734 296	


Bruttoproduktionswert im Baugewerbe 1992

Deutschland

a) Anteil der Hauptgruppen




b) Anteil des früheren Bundesgebietes sowie der neuen Länder und Berlin-Ost



	Bauhauptgewerbe	Ausbaugewerbe
	Mill. DM	
Früheres Bundesgebiet	143 872	41 189
Neue Länder und Berlin-Ost	31 428	8 160
Deutschland	175 300	49 349


Bruttowertschöpfung im Baugewerbe 1992

Deutschland		
Bruttowertschöpfung	99 006 Mill. DM	(+ 17,4 %)
Bruttowertschöpfung je Beschäftigten	71 887 DM	(+ 14,1 %)



Früheres Bundesgebiet		
Bruttowertschöpfung	82 750 Mill. DM	(+ 15,2 %)
Bruttowertschöpfung je Beschäftigten	80 133 DM	(+ 11,7 %)

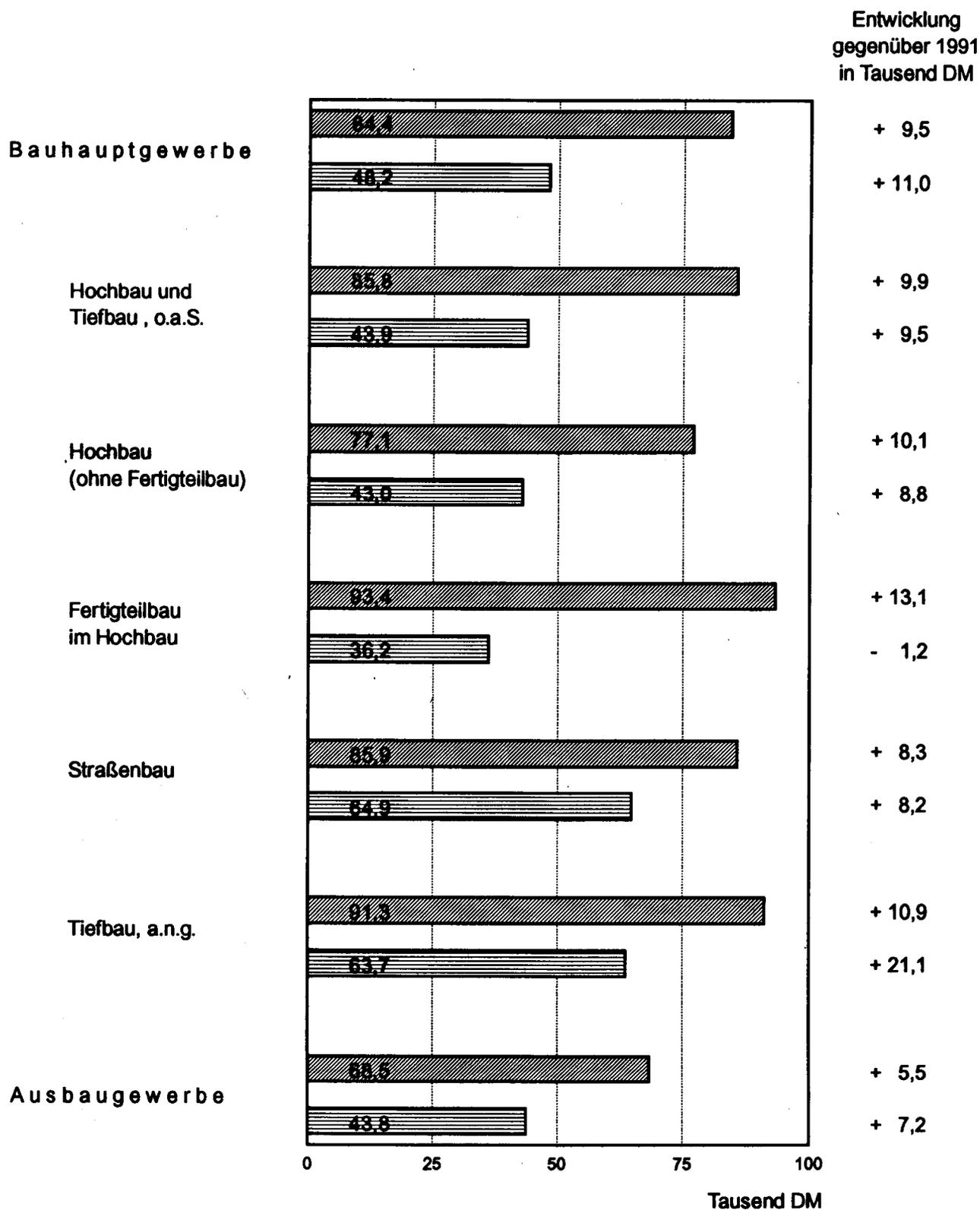
Neue Länder und Berlin-Ost		
Bruttowertschöpfung	16 257 Mill. DM	(+ 30,0 %)
Bruttowertschöpfung je Beschäftigten	47 178 DM	(+ 27,1 %)



In Klammern: Entwicklung gegenüber dem Vorjahr

Bruttowertschöpfung je Beschäftigten im Baugewerbe 1992

- Ausgewählte Wirtschaftszweige -



Früheres Bundesgebiet

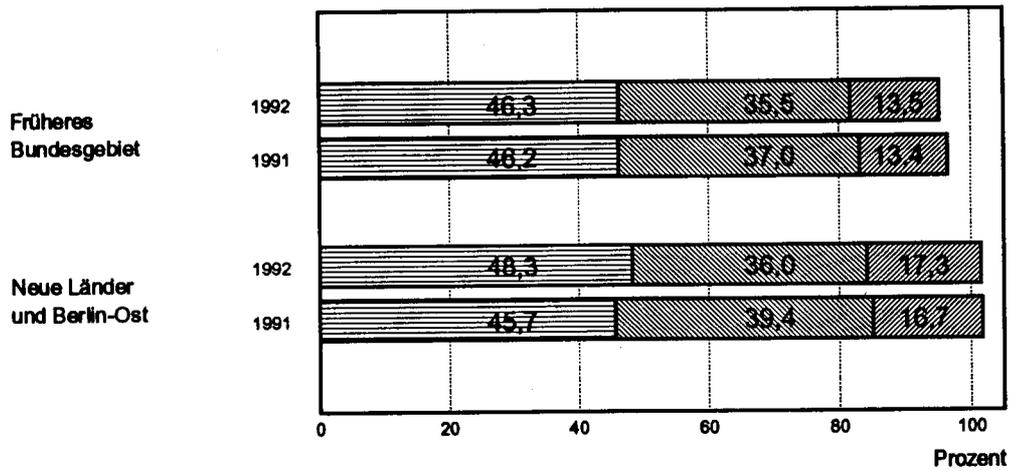


Neue Länder und Berlin-Ost

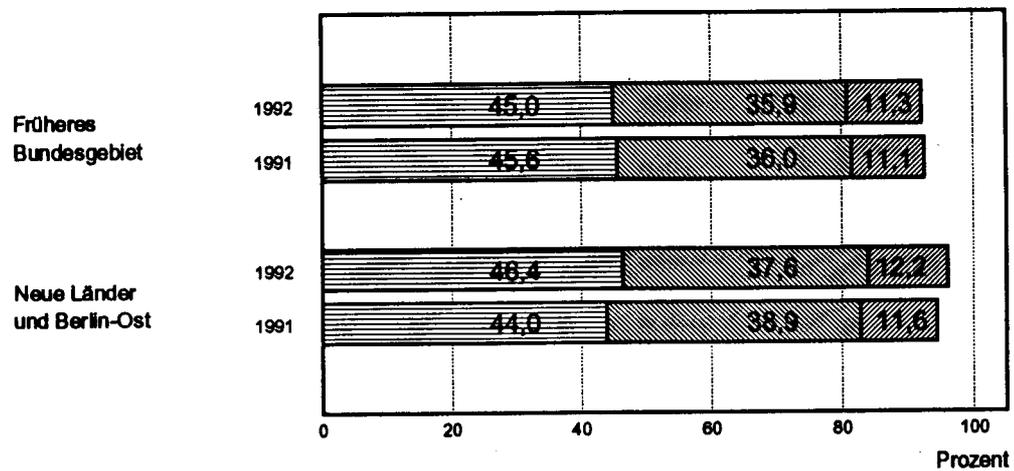
Ausgewählte Kosten im Baugewerbe

- Anteil am Bruttoproduktionswert -

Bauhauptgewerbe



Ausbaugewerbe



Materialverbrauch, Einsatz an Handelsware und Kosten für Lohnarbeiten



Personalkosten



Übrige Kosten 1)

1) Kosten für sonst. ind./handw. Dienstl., Mieten u. Pachten, Kostensteuern, Sonst. Kosten, Abschreibungen auf Sachanlagen, Fremdkapitalzinsen

Tabellenteil

Früheres Bundesgebiet

1 Zusammenfassende Übersichten
Bruttoproduktionswert, Nettoproduktionswert und Nettowertschöpfung zu Faktorkosten
im Bauhaupt- und Ausbaugewerbe 1977 bis 1992*)
- Früheres Bundesgebiet -

Jahr	Bruttoproduktionswert 1)		Vorleistungen 1)2)	Nettoproduktionswert 1)		Nettowertschöpfung zu Faktorkosten		Einkommen aus unselbständiger Arbeit
	insgesamt	je Beschäftigten		insgesamt	je Beschäftigten	insgesamt	je Beschäftigten	
	1 000 DM	DM		1 000 DM	DM	1 000 DM	DM	
Bauhauptgewerbe insgesamt								
1977	69 872 293	78 691	30 370 319	39 501 975	44 488	31 025 084	34 941	27 111 941
1978	73 415 172	80 253	31 136 845	42 278 327	46 216	33 331 537	36 436	29 156 436
1979	85 924 235	90 898	37 342 863	48 581 572	51 394	38 140 303	40 348	32 738 028
1980	94 958 296	99 436	40 352 762	54 805 534	57 180	43 228 363	45 267	35 753 984
1981	90 700 063	99 534	38 578 248	52 121 815	57 199	40 849 305	44 828	35 939 618
1982	86 684 790	102 477	37 926 849	48 757 941	57 641	38 157 207	45 109	35 004 428
1983	88 958 105	107 036	39 724 415	49 233 690	59 239	38 728 393	46 599	34 980 742
1984	89 286 679	111 852	40 849 389	48 437 290	60 679	37 951 205	47 543	34 983 581
1985	80 651 885	110 359	36 558 778	44 093 107	60 334	34 218 648	46 823	33 445 430
1986	85 793 261	120 590	38 176 381	47 616 880	66 930	37 196 408	52 283	34 637 751
1987	85 500 213	123 500	37 854 493	47 645 720	68 821	36 988 595	53 428	34 370 290
1988	90 033 296	133 010	40 185 614	49 847 682	73 642	38 750 543	57 248	35 311 641
1989	97 991 005	144 971	44 317 565	53 673 440	79 406	41 590 317	61 530	37 270 475
1990	110 671 056	155 534	50 560 474	60 110 582	84 478	46 471 073	65 309	42 211 877
1991	123 929 464	168 387	57 224 547	66 704 917	90 634	51 355 464	69 779	45 860 230
1992	143 872 118	190 682	66 616 073	77 256 045	102 392	59 364 975	78 680	51 018 174
Veränderung gegenüber dem Vorjahr in %								
1978	+ 5,1	+ 2,0	+ 2,5	+ 7,0	+ 3,9	+ 7,4	+ 4,3	+ 7,5
1979	+ 17,0	+ 13,3	+ 19,9	+ 14,9	+ 11,2	+ 14,4	+ 10,7	+ 12,3
1980	+ 10,5	+ 9,4	+ 8,1	+ 12,4	+ 11,3	+ 13,3	+ 12,2	+ 9,2
1981	- 4,5	+ 0,1	- 4,4	- 4,5	+ 0,0	- 5,5	- 1,0	+ 0,5
1982	- 4,4	+ 3,0	- 1,7	- 6,5	+ 0,8	- 6,6	+ 0,6	- 2,6
1983	+ 2,6	+ 4,4	+ 4,7	+ 1,0	+ 2,8	+ 1,5	+ 3,3	- 0,1
1984	+ 0,4	+ 4,5	+ 2,8	- 1,6	+ 2,4	- 2,0	+ 2,0	+ 0,0
1985	- 9,7	- 1,3	- 10,5	- 9,0	- 0,6	- 9,8	- 1,5	- 4,4
1986	+ 6,4	+ 9,3	+ 4,4	+ 8,0	+ 10,9	+ 8,7	+ 11,7	+ 3,6
1987	- 0,3	+ 2,4	- 0,8	+ 0,1	+ 2,8	- 0,6	+ 2,2	- 0,8
1988	+ 5,3	+ 7,7	+ 6,2	+ 4,6	+ 7,0	+ 4,8	+ 7,1	+ 2,7
1989	+ 8,8	+ 9,0	+ 10,3	+ 7,7	+ 7,8	+ 7,3	+ 7,5	+ 5,5
1990	+ 12,9	+ 7,3	+ 14,1	+ 12,0	+ 6,4	+ 11,7	+ 6,1	+ 13,3
1991	+ 12,0	+ 8,3	+ 13,2	+ 11,0	+ 7,3	+ 10,5	+ 6,8	+ 8,6
1992	+ 16,1	+ 13,2	+ 16,4	+ 15,8	+ 13,0	+ 15,6	+ 12,8	+ 11,2
nach Beschäftigtenrößenklassen								
Unternehmen mit 20 bis 49 Beschäftigten								
1977	15 097 914	64 866	5 636 659	9 481 254	40 649	7 624 079	32 756	6 292 195
1978	15 857 647	66 062	6 278 888	9 578 760	39 905	7 700 439	32 080	6 673 109
1979	18 784 707	74 517	7 397 700	11 387 007	45 171	9 145 203	36 278	7 526 103
1980	20 985 506	82 977	8 290 378	12 695 127	50 197	10 225 983	40 433	8 289 138
1981	19 933 322	81 219	7 555 975	12 377 348	50 432	9 836 657	40 080	8 390 823
1982	19 393 253	83 400	7 535 274	11 857 979	50 995	9 476 594	40 754	8 494 143
1983	19 713 982	85 737	7 756 068	11 957 914	52 008	9 642 053	41 934	8 375 130
1984	19 969 108	90 081	7 964 789	12 004 319	54 152	9 645 989	43 514	8 479 130
1985	17 564 770	88 897	6 938 236	10 626 534	53 782	8 563 180	43 339	7 937 984
1986	18 440 984	96 705	7 437 885	11 003 099	57 701	8 886 764	46 603	8 116 159
1987	18 668 611	99 307	7 227 695	11 440 917	60 860	9 233 004	49 115	8 155 208
1988	19 947 903	108 540	7 869 701	12 078 202	65 719	9 718 632	52 881	8 485 616
1989	22 451 027	119 653	8 897 439	13 553 588	72 234	10 839 182	57 768	9 286 138
1990	25 114 415	128 963	10 391 370	14 723 045	75 603	11 754 071	60 357	10 400 871
1991	27 798 673	138 100	11 737 237	16 081 436	79 791	12 755 585	63 368	11 360 597
1992	31 503 310	153 168	13 226 125	18 277 184	88 863	14 630 068	71 131	12 587 520
Veränderung gegenüber dem Vorjahr in %								
1978	+ 5,0	+ 1,8	+ 11,4	+ 1,2	- 1,8	+ 1,0	- 2,1	+ 6,1
1979	+ 18,5	+ 12,8	+ 17,8	+ 18,9	+ 13,2	+ 18,8	+ 13,1	+ 12,8
1980	+ 11,7	+ 11,4	+ 12,1	+ 11,5	+ 11,1	+ 11,8	+ 11,5	+ 10,1
1981	- 5,0	- 2,1	- 8,9	- 2,5	+ 0,5	- 3,8	- 0,9	+ 1,2
1982	- 2,7	+ 2,7	- 0,3	- 4,2	+ 1,1	- 3,7	+ 1,7	+ 1,2
1983	+ 1,7	+ 2,8	+ 2,9	+ 0,8	+ 2,0	+ 1,7	+ 2,9	- 1,4
1984	+ 1,3	+ 5,1	+ 2,7	+ 0,4	+ 4,1	+ 0,0	+ 3,8	+ 1,2
1985	- 12,0	- 1,3	- 12,9	- 11,5	- 0,7	- 11,2	- 0,4	- 6,4
1986	+ 5,0	+ 8,8	+ 7,2	+ 3,5	+ 7,3	+ 3,8	+ 7,5	+ 2,2
1987	+ 1,2	+ 2,7	- 2,8	+ 4,0	+ 5,5	+ 3,9	+ 5,4	+ 0,5
1988	+ 6,9	+ 9,3	+ 8,9	+ 5,6	+ 8,0	+ 5,3	+ 7,7	+ 3,8
1989	+ 12,5	+ 10,2	+ 13,1	+ 12,2	+ 9,9	+ 11,5	+ 9,2	+ 9,5
1990	+ 11,9	+ 7,8	+ 16,8	+ 8,6	+ 4,7	+ 8,4	+ 4,5	+ 12,2
1991	+ 10,7	+ 7,1	+ 13,0	+ 9,1	+ 5,5	+ 8,5	+ 5,0	+ 9,2
1992	+ 13,3	+ 10,9	+ 12,7	+ 13,8	+ 11,4	+ 14,7	+ 12,3	+ 10,8

*) Unternehmen mit 20 Beschäftigten und mehr.

1) Ohne Umsatzsteuer.

2) Materialverbrauch, Einsatz an Handelsware und Kosten für Fremd- und Nachunternehmerleistungen bzw. Lohnarbeiten im Ausbaugewerbe.

1 Zusammenfassende Übersichten
Bruttoproduktionswert, Nettoproduktionswert und Nettowertschöpfung zu Faktorkosten
im Bauhaupt- und Ausbaugewerbe 1977 bis 1992*)
- Früheres Bundesgebiet -

Jahr	Bruttoproduktionswert 1)		Vorlei- stungen 1)2)	Nettoproduktionswert 1)		Nettowertschöpfung zu Faktorkosten		Einkommen aus unselb- ständiger Arbeit
	insgesamt	je Beschäf- tigten		insgesamt	je Beschäf- tigten	insgesamt	je Beschäf- tigten	
	1 000 DM	DM	1 000 DM	DM	1 000 DM	DM	1 000 DM	

Unternehmen mit 50 bis 99 Beschäftigten

1977	13 705 862	70 986	5 527 770	8 178 092	42 357	6 546 969	33 909	5 563 194
1978	13 959 269	71 999	5 470 867	8 488 402	43 782	6 798 972	35 068	5 787 734
1979	16 094 695	80 870	6 323 803	9 770 892	49 095	7 837 108	39 378	6 358 872
1980	17 560 933	88 080	6 855 169	10 705 764	53 697	8 585 224	43 061	6 972 450
1981	17 176 872	89 113	6 600 748	10 576 124	54 868	8 422 893	43 698	7 083 817
1982	15 857 742	91 096	6 416 628	9 441 114	54 235	7 513 701	43 163	6 774 984
1983	16 570 559	94 221	6 996 526	9 574 033	54 439	7 666 907	43 595	6 854 895
1984	16 172 653	97 743	6 740 183	9 432 470	57 007	7 644 234	46 200	6 732 571
1985	14 791 520	96 934	6 125 006	8 666 514	56 795	6 853 360	44 912	6 531 711
1986	15 776 824	105 780	6 378 524	9 398 300	63 013	7 471 310	50 093	6 806 361
1987	15 251 546	108 382	6 056 271	9 195 275	65 344	7 327 969	52 075	6 493 549
1988	16 159 497	117 812	6 611 803	9 547 694	69 608	7 498 100	54 666	6 743 489
1989	18 190 642	129 566	7 481 172	10 709 470	76 280	8 439 794	60 114	7 324 503
1990	20 452 794	139 172	8 533 844	11 918 950	81 103	9 389 078	63 888	8 576 237
1991	22 513 617	152 299	9 699 400	12 814 217	86 685	10 027 817	67 836	8 828 143
1992	25 400 437	167 251	10 908 074	14 492 363	95 426	11 350 446	74 738	9 745 599

Veränderung gegenüber dem Vorjahr in %

1978	+ 1,8	+ 1,4	- 1,0	+ 3,8	+ 3,4	+ 3,8	+ 3,4	+ 4,0
1979	+ 15,3	+ 12,3	+ 15,6	+ 15,1	+ 12,1	+ 15,3	+ 12,3	+ 9,9
1980	+ 9,1	+ 8,9	+ 8,4	+ 9,6	+ 9,4	+ 9,5	+ 9,4	+ 9,6
1981	- 2,2	+ 1,2	- 3,7	- 1,2	+ 2,2	- 1,9	+ 1,5	+ 1,6
1982	- 7,7	+ 2,2	- 2,8	- 10,7	- 1,2	- 10,8	- 1,2	- 4,4
1983	+ 4,5	+ 3,4	+ 9,0	+ 1,4	+ 0,4	+ 2,0	+ 1,0	+ 1,2
1984	- 2,4	+ 3,7	- 3,7	- 1,5	+ 4,7	- 0,3	+ 6,0	- 1,8
1985	- 8,5	- 0,8	- 9,1	- 8,1	- 0,4	- 10,3	- 2,8	- 3,0
1986	+ 6,7	+ 9,1	+ 4,1	+ 8,4	+ 10,9	+ 9,0	+ 11,5	+ 4,2
1987	- 3,3	+ 2,5	- 5,1	- 2,2	+ 3,7	- 1,9	+ 4,0	- 4,6
1988	+ 6,0	+ 8,7	+ 9,2	+ 3,8	+ 6,5	+ 2,3	+ 5,0	+ 3,8
1989	+ 12,6	+ 10,0	+ 13,1	+ 12,2	+ 9,6	+ 12,6	+ 10,0	+ 8,6
1990	+ 12,4	+ 7,4	+ 14,1	+ 11,3	+ 6,3	+ 11,2	+ 6,3	+ 17,1
1991	+ 10,1	+ 9,4	+ 13,7	+ 7,5	+ 6,9	+ 6,8	+ 6,2	+ 2,9
1992	+ 12,8	+ 9,8	+ 12,5	+ 13,1	+ 10,1	+ 13,2	+ 10,2	+ 10,4

Unternehmen mit 100 bis 199 Beschäftigten

1977	11 237 528	76 991	4 788 416	6 449 112	44 184	5 092 286	34 888	4 457 316
1978	11 724 466	79 094	4 807 492	6 916 974	46 662	5 516 316	37 214	4 662 573
1979	13 568 637	88 743	5 595 570	7 973 067	52 146	6 343 909	41 491	5 262 242
1980	15 047 203	97 324	6 200 763	8 846 440	57 218	7 022 787	45 423	5 841 199
1981	14 533 004	98 602	6 111 203	8 421 801	57 140	6 584 964	44 677	5 791 174
1982	14 007 620	101 802	6 101 663	7 905 957	57 458	6 161 326	44 778	5 632 207
1983	13 988 314	103 936	6 164 022	7 824 292	58 136	6 118 171	45 459	5 571 651
1984	14 362 144	112 400	6 679 977	7 682 167	60 122	6 037 158	47 248	5 588 122
1985	12 968 803	111 621	5 828 587	7 140 216	61 455	5 568 406	47 927	5 303 576
1986	13 644 637	119 832	5 941 822	7 702 815	67 649	6 030 077	52 958	5 430 297
1987	13 701 263	123 237	6 192 073	7 509 190	67 542	5 749 025	51 710	5 368 364
1988	14 687 902	131 856	6 690 200	7 997 703	71 797	6 100 116	54 762	5 705 646
1989	15 813 541	144 779	7 288 201	8 525 340	78 053	6 480 821	59 335	5 978 506
1990	17 041 147	154 650	7 442 315	9 598 831	87 110	7 357 709	66 772	6 475 748
1991	20 253 494	168 525	9 154 113	11 099 382	92 355	8 440 777	70 234	7 568 994
1992	22 983 314	191 471	10 113 709	12 869 605	107 215	9 799 386	81 638	8 184 746

Veränderung gegenüber dem Vorjahr in %

1978	+ 4,3	+ 2,7	+ 0,4	+ 7,3	+ 5,6	+ 8,3	+ 6,7	+ 4,6
1979	+ 15,7	+ 12,2	+ 16,4	+ 15,3	+ 11,8	+ 15,0	+ 11,5	+ 12,9
1980	+ 10,9	+ 9,7	+ 10,8	+ 11,0	+ 9,7	+ 10,7	+ 9,5	+ 11,0
1981	- 3,4	+ 1,3	- 1,4	- 4,8	- 0,1	- 6,2	- 1,6	- 0,9
1982	- 3,6	+ 3,2	- 0,2	- 6,1	+ 0,6	- 6,4	+ 0,2	- 2,7
1983	- 0,1	+ 2,1	+ 1,0	- 1,0	+ 1,2	- 0,7	+ 1,5	- 1,1
1984	+ 2,7	+ 8,1	+ 8,4	- 1,8	+ 3,4	- 1,3	+ 3,9	+ 0,3
1985	- 9,7	- 0,7	- 12,7	- 7,1	+ 2,2	- 7,8	+ 1,4	- 5,1
1986	+ 5,2	+ 7,4	+ 1,9	+ 7,9	+ 10,1	+ 8,3	+ 10,5	+ 2,4
1987	+ 0,4	+ 2,8	+ 4,2	- 2,5	- 0,2	- 4,7	- 2,4	- 1,1
1988	+ 7,2	+ 7,0	+ 8,0	+ 6,5	+ 6,3	+ 6,1	+ 5,9	+ 6,3
1989	+ 7,7	+ 9,8	+ 8,9	+ 6,6	+ 8,7	+ 6,2	+ 8,4	+ 4,8
1990	+ 7,8	+ 6,8	+ 2,1	+ 12,6	+ 11,6	+ 13,5	+ 12,5	+ 8,3
1991	+ 18,9	+ 9,0	+ 23,0	+ 15,6	+ 6,0	+ 14,7	+ 5,2	+ 16,9
1992	+ 13,5	+ 13,6	+ 10,5	+ 15,9	+ 16,1	+ 16,1	+ 16,2	+ 8,1

*) Unternehmen mit 20 Beschäftigten und mehr.

1) Ohne Umsatzsteuer.

2) Materialverbrauch, Einsatz an Handelsware und Kosten für Fremd- und Nachunternehmerleistungen bzw. Lohnarbeiten im Ausbaugewerbe.

1 Zusammenfassende Übersichten
Bruttoproduktionswert, Nettoproduktionswert und Nettowertschöpfung zu Faktorkosten
im Bauhaupt- und Ausbaugewerbe 1977 bis 1992*)
- Früheres Bundesgebiet -

Jahr	Bruttoproduktionswert 1)		Vorleistungen 1)2)	Nettoproduktionswert 1)		Nettowertschöpfung zu Faktorkosten		Einkommen aus unselbständiger Arbeit
	insgesamt	je Beschäftigten		insgesamt	je Beschäftigten	insgesamt	je Beschäftigten	
	1 000 DM	DM	1 000 DM	DM	1 000 DM	DM	1 000 DM	

Unternehmen mit 200 bis 499 Beschäftigten

1977	11 390 594	86 500	5 245 254	6 145 340	46 667	4 684 641	35 575	4 203 361
1978	12 093 581	91 094	5 499 463	6 594 119	49 670	5 001 097	37 670	4 482 278
1979	13 896 368	100 153	6 221 413	7 674 955	55 315	5 897 040	42 501	5 091 795
1980	15 069 425	107 151	6 784 864	8 284 561	58 907	6 375 069	45 330	5 563 108
1981	14 516 475	109 009	6 545 140	7 971 335	59 860	6 083 730	45 685	5 592 475
1982	13 328 162	114 357	6 227 539	7 100 623	60 924	5 481 205	47 029	5 095 302
1983	13 729 661	123 215	6 645 560	7 084 101	63 575	5 444 416	48 860	4 965 172
1984	13 888 754	125 844	6 791 081	6 897 671	63 412	5 290 346	48 635	4 998 991
1985	12 003 525	125 240	5 858 825	6 144 700	64 112	4 654 365	48 562	4 630 820
1986	12 885 423	133 083	6 057 139	6 828 283	70 524	5 231 530	54 032	5 011 765
1987	13 310 669	137 063	6 255 719	7 054 950	72 647	5 313 160	54 711	5 084 529
1988	13 245 660	144 439	6 115 046	7 130 814	77 757	5 412 933	59 026	5 022 773
1989	14 812 065	159 720	7 225 060	7 587 006	81 812	5 763 611	62 149	5 305 232
1990	15 945 938	165 302	7 602 357	8 343 581	86 493	6 388 427	66 225	5 823 668
1991	18 658 374	186 244	8 970 539	9 687 835	96 702	7 372 597	73 591	6 455 817
1992	22 193 570	213 402	10 726 093	11 467 476	110 265	8 747 078	84 107	7 351 560

Veränderung gegenüber dem Vorjahr in %

1978	+ 6,2	+ 5,3	+ 4,8	+ 7,3	+ 6,4	+ 6,8	+ 5,9	+ 6,6
1979	+ 14,9	+ 9,9	+ 13,1	+ 16,4	+ 11,4	+ 17,9	+ 12,8	+ 13,8
1980	+ 8,4	+ 7,0	+ 9,1	+ 7,9	+ 6,5	+ 8,1	+ 6,7	+ 9,3
1981	- 3,7	+ 1,7	- 3,5	- 3,8	+ 1,6	- 4,6	+ 0,8	+ 0,5
1982	- 8,2	+ 4,9	- 4,9	- 10,9	+ 1,8	- 9,9	+ 2,9	- 8,9
1983	+ 3,0	+ 7,7	+ 6,7	- 0,2	+ 4,4	- 0,7	+ 3,9	- 2,6
1984	- 0,3	+ 2,1	+ 2,2	- 2,6	- 0,3	- 2,8	- 0,5	+ 0,7
1985	- 12,3	- 0,5	- 13,7	- 10,9	+ 1,1	- 12,0	- 0,2	- 7,4
1986	+ 7,3	+ 6,3	+ 3,4	+ 11,1	+ 10,0	+ 12,4	+ 11,3	+ 8,2
1987	+ 3,3	+ 3,0	+ 3,3	+ 3,3	+ 3,0	+ 1,6	+ 1,3	+ 1,5
1988	- 0,5	+ 5,4	- 2,2	+ 1,1	+ 7,0	+ 1,9	+ 7,9	- 1,2
1989	+ 11,8	+ 10,6	+ 18,2	+ 6,4	+ 5,2	+ 6,5	+ 5,3	+ 5,6
1990	+ 7,7	+ 3,5	+ 5,2	+ 10,0	+ 5,7	+ 10,8	+ 6,6	+ 8,8
1991	+ 17,0	+ 12,7	+ 18,0	+ 16,1	+ 11,8	+ 15,4	+ 11,1	+ 10,9
1992	+ 18,9	+ 14,6	+ 19,6	+ 18,4	+ 14,0	+ 18,6	+ 14,3	+ 13,9

Unternehmen mit 500 und mehr Beschäftigten

1977	18 440 395	99 975	9 172 220	9 268 177	50 248	7 077 110	38 369	6 595 875
1978	19 780 208	98 960	9 080 135	10 700 072	53 532	8 314 713	41 599	7 550 742
1979	23 579 829	116 430	11 804 177	11 775 652	58 145	9 917 043	44 030	8 499 016
1980	26 295 229	126 761	12 221 587	14 073 642	67 845	11 019 300	53 121	9 088 090
1981	24 540 390	127 480	11 765 184	12 775 207	66 363	9 921 062	51 537	9 081 330
1982	24 098 013	130 162	11 645 746	12 452 267	67 259	9 524 381	51 444	9 007 792
1983	24 955 589	139 194	12 162 239	12 793 350	71 357	9 856 846	54 978	9 213 893
1984	25 094 020	143 753	12 673 357	12 420 664	71 153	9 333 478	53 467	9 184 769
1985	23 323 268	138 332	11 808 124	11 515 144	68 297	8 579 336	50 885	9 041 338
1986	25 045 393	155 638	12 361 011	12 684 383	78 824	9 576 729	59 512	9 273 169
1987	24 568 124	158 186	12 122 736	12 445 387	80 132	9 365 438	60 301	9 268 639
1988	25 992 334	170 054	12 898 865	13 093 469	85 664	10 020 762	65 560	9 374 117
1989	26 723 730	183 111	13 425 693	13 298 037	91 118	10 066 908	68 978	9 396 097
1990	32 116 763	196 800	16 590 588	15 526 175	95 139	11 581 789	70 969	10 935 353
1991	34 705 305	208 446	17 663 258	17 042 047	102 357	12 758 687	76 631	11 646 678
1992	41 791 488	241 664	21 642 071	20 149 416	116 516	14 837 996	85 602	13 148 749

Veränderung gegenüber dem Vorjahr in %

1978	+ 7,3	- 1,0	- 1,0	+ 15,4	+ 6,5	+ 17,5	+ 8,4	+ 14,5
1979	+ 19,2	+ 17,7	+ 30,0	+ 10,1	+ 8,6	+ 7,2	+ 5,8	+ 12,6
1980	+ 11,5	+ 8,9	+ 3,5	+ 19,5	+ 16,7	+ 23,6	+ 20,6	+ 6,9
1981	- 6,7	+ 0,6	- 3,7	- 9,2	- 2,2	- 10,0	- 3,0	- 0,1
1982	- 1,8	+ 2,1	- 1,0	- 2,5	+ 1,4	- 4,0	- 0,2	- 0,8
1983	+ 3,6	+ 6,9	+ 4,4	+ 2,7	+ 6,1	+ 3,5	+ 6,9	+ 2,3
1984	+ 0,6	+ 3,3	+ 4,2	- 2,9	- 0,3	- 5,3	- 2,7	- 0,3
1985	- 7,1	- 3,8	- 6,8	- 7,3	- 4,0	- 8,1	- 4,8	- 1,6
1986	+ 7,4	+ 12,5	+ 4,7	+ 10,2	+ 15,4	+ 11,6	+ 17,0	+ 2,6
1987	- 1,9	+ 1,6	- 1,9	- 1,9	+ 1,7	- 2,2	+ 1,3	- 0,0
1988	+ 5,8	+ 7,5	+ 6,4	+ 5,2	+ 6,9	+ 7,0	+ 8,7	+ 1,1
1989	+ 2,8	+ 7,7	+ 4,1	+ 1,6	+ 6,4	+ 0,5	+ 5,2	+ 0,2
1990	+ 20,2	+ 7,5	+ 23,6	+ 16,8	+ 4,4	+ 15,0	+ 2,9	+ 16,4
1991	+ 8,1	+ 5,9	+ 6,5	+ 9,8	+ 7,6	+ 10,2	+ 8,0	+ 6,5
1992	+ 20,4	+ 15,9	+ 22,5	+ 18,2	+ 13,8	+ 16,3	+ 12,0	+ 12,9

*) Unternehmen mit 20 Beschäftigten und mehr.

1) Ohne Umsatzsteuer.

2) Materialverbrauch, Einsatz an Handelsware und Kosten für Fremd- und Nachunternehmerleistungen bzw. Lohnarbeiten im Ausbaugewerbe.

1 Zusammenfassende Übersichten

Bruttoproduktionswert, Nettoproduktionswert und Nettowertschöpfung zu Faktorkosten
im Bauhaupt- und Ausbaugewerbe 1977 bis 1992*)
- Früheres Bundesgebiet -

Jahr	Bruttoproduktionswert 1)		Vorleistungen 1)2)	Nettoproduktionswert 1)		Nettowertschöpfung zu Faktorkosten		Einkommen aus unselbständiger Arbeit
	Insgesamt	je Beschäftigten		insgesamt	je Beschäftigten	Insgesamt	je Beschäftigten	
	1 000 DM	DM	1 000 DM	DM	1 000 DM	DM	1 000 DM	

nach Wirtschaftszweigen
7210 Hoch- und Tiefbau, o.a.S.

1977	26 386 794	82 126	12 176 372	14 210 422	44 228	11 272 849	35 086	10 089 712
1978	27 717 162	82 149	11 792 155	15 925 007	47 199	12 721 725	37 705	11 160 111
1979	32 389 733	95 109	14 565 690	17 824 043	52 339	14 139 169	41 518	12 366 182
1980	35 805 326	105 098	15 358 840	20 446 486	60 016	16 574 530	48 651	13 196 064
1981	33 857 396	104 942	14 994 248	18 863 149	58 467	15 027 834	46 579	13 287 998
1982	30 087 650	108 580	13 688 731	16 398 919	59 180	12 996 407	46 901	11 982 626
1983	31 495 307	115 610	14 979 196	16 516 111	60 626	13 074 445	47 992	12 115 352
1984	32 070 424	122 365	15 759 936	16 310 488	62 233	12 814 766	48 894	11 992 455
1985	28 344 793	118 978	14 021 731	14 323 061	60 121	11 150 121	46 803	11 261 667
1986	30 907 768	134 576	15 053 587	15 854 181	69 031	12 397 064	53 978	11 684 835
1987	29 381 182	138 615	14 765 197	14 615 985	68 956	11 386 098	53 718	11 014 460
1988	30 777 882	149 281	15 363 415	15 414 467	74 764	12 044 454	58 419	11 282 163
1989	32 516 201	161 578	16 539 334	15 976 867	79 392	12 358 927	61 414	11 590 228
1990	38 155 427	175 824	19 441 228	18 714 199	86 237	14 429 842	66 494	13 638 071
1991	40 638 088	186 349	20 624 122	20 013 965	91 775	15 431 696	70 763	14 085 332
1992	46 367 822	216 140	23 944 256	22 423 566	104 526	17 093 178	79 678	15 071 595

Veränderung gegenüber dem Vorjahr in %

1978	+ 5,0	+ 0,0	- 3,2	+ 12,1	+ 6,7	+ 12,9	+ 7,5	+ 10,6
1979	+ 16,9	+ 15,8	+ 23,5	+ 11,9	+ 10,9	+ 11,1	+ 10,1	+ 10,8
1980	+ 10,5	+ 10,5	+ 5,4	+ 14,7	+ 14,7	+ 17,2	+ 17,2	+ 6,7
1981	- 5,4	- 0,1	- 2,4	- 7,7	- 2,6	- 9,3	- 4,3	+ 0,7
1982	- 11,1	+ 3,5	- 8,7	- 13,1	+ 1,2	- 13,5	+ 0,7	- 9,8
1983	+ 4,7	+ 6,5	+ 9,4	+ 0,7	+ 2,4	+ 0,6	+ 2,3	+ 1,1
1984	+ 1,8	+ 5,8	+ 5,2	- 1,2	+ 2,7	- 2,0	+ 1,9	- 1,0
1985	- 11,6	- 2,8	- 11,0	- 12,2	- 3,4	- 13,0	- 4,3	- 6,1
1986	+ 9,0	+ 13,1	+ 7,4	+ 10,7	+ 14,8	+ 11,2	+ 15,3	+ 3,8
1987	- 4,9	+ 3,0	- 1,9	- 7,8	- 0,1	- 8,2	- 0,5	- 5,7
1988	+ 4,8	+ 7,7	+ 4,1	+ 5,5	+ 8,4	+ 5,8	+ 8,8	+ 2,4
1989	+ 5,6	+ 8,2	+ 7,7	+ 3,6	+ 6,2	+ 2,6	+ 5,1	+ 2,7
1990	+ 17,3	+ 8,8	+ 17,5	+ 17,1	+ 8,6	+ 16,8	+ 8,3	+ 17,7
1991	+ 6,5	+ 6,0	+ 6,1	+ 6,9	+ 6,4	+ 6,9	+ 6,4	+ 3,3
1992	+ 14,1	+ 16,0	+ 16,1	+ 12,0	+ 13,9	+ 10,8	+ 12,6	+ 7,0

7220 Hochbau (ohne Fertigteilbau)

1977	16 547 478	66 939	6 999 704	9 547 775	38 623	7 936 836	32 107	6 843 807
1978	17 124 351	68 486	7 371 344	9 753 006	39 006	8 146 959	32 582	7 157 305
1979	20 124 191	77 464	9 053 584	11 070 608	42 614	9 277 130	35 711	8 096 813
1980	22 216 384	85 427	9 793 044	12 423 339	47 770	10 374 113	39 891	8 913 827
1981	21 572 465	86 575	9 297 095	12 275 369	49 264	10 170 389	40 816	8 922 654
1982	22 570 928	90 774	10 187 680	12 383 248	49 802	10 256 912	41 250	9 528 384
1983	23 479 988	93 961	10 739 476	12 740 512	50 984	10 614 293	42 476	9 551 860
1984	22 601 168	98 166	10 349 111	12 252 057	53 216	10 136 260	44 026	9 310 740
1985	18 387 912	95 115	8 267 394	10 120 519	52 351	8 324 272	43 059	8 085 397
1986	18 328 712	102 103	8 235 307	10 093 406	56 227	8 427 653	46 948	7 886 241
1987	19 116 620	107 293	8 582 200	10 534 420	59 125	8 861 273	49 734	7 996 627
1988	20 437 103	119 352	9 402 957	11 034 146	64 439	9 257 735	54 065	8 225 707
1989	23 486 694	133 129	10 967 359	12 519 336	70 963	10 454 392	59 259	9 037 852
1990	26 732 477	143 361	12 977 581	13 754 895	73 765	11 399 478	61 133	10 312 542
1991	30 586 198	156 861	15 413 433	15 172 765	77 813	12 443 921	63 818	11 409 957
1992	36 665 390	178 994	18 379 284	18 286 106	89 270	15 033 992	73 393	12 932 699

Veränderung gegenüber dem Vorjahr in %

1978	+ 3,5	+ 2,3	+ 5,3	+ 2,1	+ 1,0	+ 2,6	+ 1,5	+ 4,6
1979	+ 17,5	+ 13,1	+ 22,8	+ 13,5	+ 9,2	+ 13,9	+ 9,6	+ 13,1
1980	+ 10,4	+ 10,3	+ 8,2	+ 12,2	+ 12,1	+ 11,8	+ 11,7	+ 10,1
1981	- 2,9	+ 1,3	- 5,1	- 1,2	+ 3,1	- 2,0	+ 2,3	+ 0,1
1982	+ 4,6	+ 4,9	+ 9,6	+ 0,9	+ 1,1	+ 0,9	+ 1,1	+ 6,8
1983	+ 4,0	+ 3,5	+ 5,4	+ 2,9	+ 2,4	+ 3,5	+ 3,0	+ 0,2
1984	- 3,7	+ 4,5	- 3,6	- 3,8	+ 4,4	- 4,5	+ 3,6	- 2,5
1985	- 18,6	- 3,1	- 20,1	- 17,4	- 1,6	- 17,9	- 3,2	- 13,2
1986	- 0,3	+ 7,3	- 0,4	- 0,3	+ 7,4	+ 1,2	+ 9,0	- 2,5
1987	+ 4,3	+ 5,1	+ 4,2	+ 4,4	+ 5,2	+ 5,1	+ 5,9	+ 1,4
1988	+ 6,9	+ 11,2	+ 9,6	+ 4,7	+ 9,0	+ 4,5	+ 8,7	+ 2,9
1989	+ 14,9	+ 11,5	+ 16,6	+ 13,5	+ 10,1	+ 12,9	+ 9,6	+ 9,9
1990	+ 13,8	+ 7,7	+ 18,3	+ 9,9	+ 3,9	+ 9,0	+ 3,2	+ 14,1
1991	+ 14,4	+ 9,4	+ 18,8	+ 10,3	+ 5,5	+ 9,2	+ 4,4	+ 10,6
1992	+ 19,9	+ 14,1	+ 19,2	+ 20,5	+ 14,7	+ 20,8	+ 15,0	+ 13,3

*) Unternehmen mit 20 Beschäftigten und mehr.

2) Materialverbrauch, Einsatz an Handelsware und Kosten für Fremd- und Nachunternehmerleistungen bzw. Lohnarbeiten im Ausbaugewerbe.

1) Ohne Umsatzsteuer.

1 Zusammenfassende Übersichten

Bruttoproduktionswert, Nettoproduktionswert und Nettowertschöpfung zu Faktorkosten
im Bauhaupt- und Ausbaugewerbe 1977 bis 1992*)
- Früheres Bundesgebiet -

Jahr	Bruttoproduktionswert 1)		Vorlei- stungen 1)2)	Nettoproduktionswert 1)		Nettowertschöpfung zu Faktorkosten		Einkommen aus unselb- ständiger Arbeit
	insgesamt	je Beschäf- tigten		insgesamt	je Beschäf- tigten	insgesamt	je Beschäf- tigten	
	1 000 DM	DM	1 000 DM		DM	1 000 DM	DM	1 000 DM

7231, 7233, 7235, 7237 Fertigteilebau im Hochbau

1977	4 098 595	121 717	2 233 012	1 865 582	55 403	1 343 701	39 904	1 143 916
1978	4 525 886	132 033	2 464 543	2 061 342	60 135	1 444 177	42 131	1 248 201
1979	5 207 785	137 123	2 896 346	2 311 439	60 861	1 651 912	43 495	1 468 612
1980	5 109 680	153 782	2 945 260	2 184 420	65 141	1 496 179	45 029	1 401 873
1981	4 693 651	152 114	2 570 153	2 123 498	68 819	1 499 397	48 593	1 380 777
1982	4 042 015	150 843	2 170 524	1 871 491	69 842	1 303 517	48 646	1 196 998
1983	4 425 100	166 889	2 375 167	2 049 934	77 312	1 427 958	53 855	1 245 030
1984	4 070 560	172 789	2 207 551	1 863 009	79 082	1 300 997	55 225	1 156 211
1985	3 136 473	151 990	1 767 620	1 368 854	66 333	874 671	42 386	991 728
1986	3 075 661	163 706	1 704 858	1 370 803	72 963	895 959	47 688	960 837
1987	3 053 663	170 673	1 568 640	1 485 041	83 000	1 006 212	56 238	972 678
1988	3 151 217	190 771	1 759 563	1 391 656	84 249	928 551	56 214	927 852
1989	3 465 497	198 448	1 953 866	1 511 631	86 562	1 045 598	59 875	1 020 540
1990	3 879 811	211 711	2 051 691	1 828 122	99 756	1 279 502	69 819	1 140 820
1991	4 244 363	225 752	2 268 171	1 976 192	105 111	1 404 235	74 689	1 241 742
1992	5 094 042	258 370	2 675 195	2 418 847	122 684	1 712 690	86 868	1 405 646

Veränderung gegenüber dem Vorjahr in %

1978	+ 10,4	+ 8,5	+ 10,4	+ 10,5	+ 8,5	+ 7,5	+ 5,6	+ 9,1
1979	+ 15,1	+ 3,9	+ 17,5	+ 12,1	+ 1,2	+ 14,4	+ 3,2	+ 17,7
1980	- 1,9	+ 12,1	+ 1,7	- 6,4	+ 7,0	- 9,4	+ 3,5	- 4,5
1981	- 8,1	- 1,1	- 12,7	- 1,9	+ 5,6	+ 0,2	+ 7,9	- 1,5
1982	- 13,9	- 0,8	- 15,5	- 11,9	+ 1,5	- 13,1	+ 0,1	- 13,3
1983	+ 9,5	+ 10,6	+ 9,4	+ 9,5	+ 10,7	+ 9,5	+ 10,7	+ 4,0
1984	- 8,0	+ 3,5	- 7,1	- 9,1	+ 2,3	- 8,9	+ 2,5	- 7,1
1985	- 22,9	- 12,0	- 19,9	- 26,5	- 16,1	- 32,8	- 23,2	- 14,2
1986	- 1,9	+ 7,7	- 3,6	+ 0,1	+ 10,0	+ 2,4	+ 12,5	- 3,1
1987	- 0,7	+ 4,3	- 8,0	+ 8,3	+ 13,8	+ 12,3	+ 17,9	+ 1,2
1988	+ 3,2	+ 11,8	+ 12,2	- 6,3	+ 1,5	- 7,7	- 0,0	- 4,6
1989	+ 10,0	+ 4,0	+ 11,0	+ 8,6	+ 2,7	+ 12,6	+ 6,5	+ 10,0
1990	+ 12,0	+ 6,7	+ 5,0	+ 20,9	+ 15,2	+ 22,4	+ 16,6	+ 11,8
1991	+ 9,4	+ 6,6	+ 10,6	+ 8,1	+ 5,4	+ 9,7	+ 7,0	+ 8,8
1992	+ 20,0	+ 14,4	+ 17,9	+ 22,4	+ 16,7	+ 22,0	+ 16,3	+ 13,2

7243 Straßenbau

1977	9 768 978	84 188	4 313 889	5 455 089	47 011	4 000 480	34 476	3 523 147
1978	10 333 438	87 089	4 559 549	5 773 889	48 661	4 315 217	36 368	3 748 286
1979	11 809 841	97 697	5 009 838	6 800 003	56 253	4 981 454	41 209	4 164 536
1980	12 479 974	103 339	5 253 165	7 226 809	59 841	5 304 311	43 921	4 505 696
1981	11 587 970	102 123	4 827 545	6 760 425	59 578	4 947 569	43 602	4 408 676
1982	11 020 000	106 597	4 873 196	6 146 805	59 458	4 500 436	43 533	4 232 246
1983	10 559 469	108 964	4 660 944	5 898 525	60 867	4 374 366	45 139	4 009 540
1984	10 807 027	117 368	5 114 745	5 692 282	61 820	4 201 677	45 632	3 961 610
1985	10 302 980	120 483	4 842 772	5 460 208	63 851	4 030 243	47 130	3 891 686
1986	10 770 055	128 014	4 760 313	6 009 742	71 433	4 511 362	53 622	4 083 283
1987	10 443 087	126 957	4 611 767	5 831 320	70 891	4 265 856	51 860	4 044 695
1988	10 611 984	133 782	4 653 805	5 958 180	75 113	4 317 650	54 431	4 041 431
1989	11 278 676	145 034	4 977 978	6 300 699	81 021	4 558 334	58 616	4 241 985
1990	11 812 571	152 498	5 014 296	6 798 274	87 764	5 010 601	64 686	4 544 456
1991	13 678 946	168 395	5 865 198	7 813 748	96 191	5 714 046	70 342	5 068 786
1992	14 951 682	183 410	6 313 921	8 637 761	105 958	6 385 409	78 328	5 682 516

Veränderung gegenüber dem Vorjahr in %

1978	+ 5,8	+ 3,4	+ 5,7	+ 5,8	+ 3,5	+ 7,9	+ 5,5	+ 6,4
1979	+ 14,3	+ 12,2	+ 9,9	+ 17,8	+ 15,6	+ 15,4	+ 13,3	+ 11,1
1980	+ 5,7	+ 5,8	+ 4,9	+ 6,3	+ 6,4	+ 6,5	+ 6,6	+ 8,2
1981	- 7,1	- 1,2	- 8,1	- 6,5	- 0,4	- 6,7	- 0,7	- 2,2
1982	- 4,9	+ 4,4	+ 0,9	- 9,1	- 0,2	- 9,0	- 0,2	- 4,0
1983	- 4,2	+ 2,2	- 4,4	- 4,0	+ 2,4	- 2,8	+ 3,7	- 5,3
1984	+ 2,3	+ 7,7	+ 9,7	- 3,5	+ 1,6	- 3,9	+ 1,1	- 1,2
1985	- 4,7	+ 2,7	- 5,3	- 4,1	+ 3,3	- 4,1	+ 3,3	- 1,8
1986	+ 4,5	+ 6,3	- 1,7	+ 10,1	+ 11,9	+ 11,9	+ 13,8	+ 4,9
1987	- 3,0	- 0,8	- 3,1	- 3,0	- 0,8	- 5,4	- 3,3	- 0,9
1988	+ 1,6	+ 5,4	+ 0,9	+ 2,2	+ 6,0	+ 1,2	+ 5,0	- 0,1
1989	+ 6,3	+ 8,4	+ 7,0	+ 5,7	+ 7,9	+ 5,6	+ 7,7	+ 5,0
1990	+ 4,7	+ 5,1	+ 0,7	+ 7,9	+ 8,3	+ 9,9	+ 10,4	+ 7,1
1991	+ 15,8	+ 10,4	+ 17,0	+ 14,9	+ 9,6	+ 14,0	+ 8,7	+ 11,5
1992	+ 9,3	+ 8,9	+ 7,7	+ 10,5	+ 10,2	+ 11,7	+ 11,4	+ 12,1

*) Unternehmen mit 20 Beschäftigten und mehr.

1) Ohne Umsatzsteuer.

2) Materialverbrauch, Einsatz an Handelsware und Kosten für Fremd- und Nachunternehmerleistungen bzw. Lohnarbeiten im Ausbaugewerbe.

1 Zusammenfassende Übersichten

Bruttoproduktionswert, Nettoproduktionswert und Nettowertschöpfung zu Faktorkosten
im Bauhaupt- und Ausbaugewerbe 1977 bis 1992*)
- Früheres Bundesgebiet -

Jahr	Bruttoproduktionswert 1)		Vorleistungen 1)2)	Nettoproduktionswert 1)		Nettowertschöpfung zu Faktorkosten		Einkommen aus unselbständiger Arbeit
	insgesamt	je Beschäftigten		insgesamt	je Beschäftigten	insgesamt	je Beschäftigten	
	1 000 DM	DM		1 000 DM	DM	1 000 DM	DM	
7249 Tiefbau, a.n.g.								
1977	5 549 815	71 925	1 766 910	3 782 906	49 026	2 820 345	36 551	2 389 648
1978	5 979 222	75 689	1 872 481	4 106 741	51 986	3 069 515	38 856	2 556 903
1979	7 389 536	84 235	2 288 881	5 100 655	58 144	3 840 178	43 775	3 073 924
1980	8 600 930	94 021	2 695 601	5 905 329	64 554	4 477 877	48 950	3 521 101
1981	8 125 999	92 005	2 637 691	5 488 308	62 140	4 054 089	45 902	3 572 874
1982	8 170 175	94 433	2 787 851	5 372 323	62 084	4 001 986	46 256	3 641 983
1983	7 981 882	96 186	2 689 442	5 292 440	63 777	3 984 553	48 016	3 497 195
1984	8 336 219	99 349	2 915 722	5 420 437	64 599	4 162 317	49 605	3 715 082
1985	9 115 126	102 524	3 166 792	5 948 398	66 906	4 563 619	51 330	4 109 902
1986	10 495 846	109 766	3 637 809	6 858 037	71 722	5 247 691	54 881	4 656 028
1987	10 916 532	110 500	3 619 225	7 297 307	73 865	5 439 790	55 063	4 802 647
1988	11 884 675	118 507	3 990 180	7 894 695	78 719	5 856 394	58 396	5 165 977
1989	12 964 630	130 077	4 367 018	8 597 411	86 262	6 387 151	64 084	5 477 511
1990	14 619 313	138 506	5 059 323	9 559 989	90 573	7 005 453	66 371	6 187 565
1991	16 625 103	152 564	5 735 158	10 889 945	99 934	7 980 229	73 233	6 761 090
1992	20 196 570	175 288	7 033 480	13 163 090	114 243	9 591 724	83 247	7 815 123

Veränderung gegenüber dem Vorjahr in %

1978	+ 7,7	+ 5,2	+ 6,0	+ 8,6	+ 6,0	+ 8,8	+ 6,3	+ 7,0
1979	+ 23,6	+ 11,3	+ 22,2	+ 24,2	+ 11,8	+ 25,1	+ 12,7	+ 20,2
1980	+ 16,4	+ 11,6	+ 17,8	+ 15,8	+ 11,0	+ 16,6	+ 11,8	+ 14,5
1981	- 5,5	- 2,1	- 2,1	- 7,1	- 3,7	- 9,5	- 6,2	+ 1,5
1982	+ 0,5	+ 2,6	+ 6,1	- 2,1	- 0,1	- 1,3	+ 0,8	+ 1,9
1983	- 2,3	+ 1,9	- 3,9	- 1,5	+ 2,7	- 0,4	+ 3,8	- 4,0
1984	+ 4,4	+ 3,3	+ 8,4	+ 2,4	+ 1,3	+ 4,5	+ 3,3	+ 6,2
1985	+ 9,3	+ 3,2	+ 8,6	+ 9,7	+ 3,6	+ 9,6	+ 3,5	+ 10,6
1986	+ 15,1	+ 7,1	+ 14,9	+ 15,3	+ 7,2	+ 15,0	+ 6,9	+ 13,3
1987	+ 4,0	+ 0,7	- 0,5	+ 6,4	+ 3,0	+ 3,7	+ 0,3	+ 3,1
1988	+ 8,9	+ 7,2	+ 10,2	+ 8,2	+ 6,8	+ 7,7	+ 6,1	+ 7,6
1989	+ 9,1	+ 9,8	+ 9,4	+ 8,9	+ 9,6	+ 9,1	+ 9,7	+ 6,0
1990	+ 12,8	+ 6,5	+ 15,9	+ 11,2	+ 5,0	+ 9,7	+ 3,6	+ 13,0
1991	+ 13,7	+ 10,1	+ 13,4	+ 13,9	+ 10,3	+ 13,9	+ 10,3	+ 9,3
1992	+ 21,5	+ 14,9	+ 22,6	+ 20,9	+ 14,3	+ 20,2	+ 13,7	+ 15,6

Ausbaugewerbe

1977	16 555 306	71 180	7 225 653	9 329 654	40 113	7 769 772	33 407	6 256 303
1978	16 050 524	71 131	7 035 827	9 014 697	39 950	7 388 442	32 743	6 414 126
1979	18 164 606	75 926	7 892 333	10 272 272	42 937	8 446 565	35 306	7 059 400
1980	20 232 662	84 430	8 971 770	11 260 892	46 991	9 291 163	38 771	7 602 277
1981	20 636 928	86 135	9 157 781	11 479 167	47 912	9 514 228	39 711	8 030 424
1982	20 238 817	88 529	8 889 285	11 349 532	49 645	9 379 029	41 026	7 979 175
1983	20 899 744	90 486	9 297 623	11 802 121	50 232	9 569 742	41 432	8 313 863
1984	22 028 863	94 416	10 048 316	11 980 547	51 349	9 869 672	42 302	8 663 396
1985	21 092 245	94 640	9 362 059	11 730 186	52 633	9 655 984	43 326	8 558 556
1986	21 903 696	100 880	9 833 021	12 070 675	55 593	9 933 898	45 752	8 673 450
1987	22 949 746	105 813	10 358 368	12 591 379	58 054	10 326 662	47 613	8 990 031
1988	24 775 620	112 171	11 100 354	13 675 266	61 914	11 154 137	50 500	9 558 095
1989	28 447 497	116 684	12 799 617	15 647 881	64 184	12 749 888	52 297	10 806 987
1990	31 547 722	124 211	14 329 061	17 218 661	67 794	14 014 797	55 180	11 773 530
1991	36 471 991	137 393	16 633 733	19 838 258	74 732	16 115 748	60 709	13 130 299
1992	41 188 642	148 083	18 552 596	22 636 046	81 382	18 378 422	66 075	14 800 996

Veränderung gegenüber dem Vorjahr in %

1978	- 3,0	- 0,1	- 2,6	- 3,4	- 0,4	- 4,9	- 2,0	+ 2,5
1979	+ 13,2	+ 6,7	+ 12,2	+ 14,0	+ 7,5	+ 14,3	+ 7,8	+ 10,1
1980	+ 11,4	+ 11,2	+ 13,7	+ 9,6	+ 9,4	+ 10,0	+ 9,8	+ 7,7
1981	+ 2,0	+ 2,0	+ 2,1	+ 1,9	+ 2,0	+ 2,4	+ 2,4	+ 5,6
1982	- 1,9	+ 2,8	- 2,9	- 1,1	+ 3,6	- 1,4	+ 3,3	- 0,6
1983	+ 3,3	+ 2,2	+ 4,6	+ 2,2	+ 1,2	+ 2,0	+ 1,0	+ 4,2
1984	+ 5,4	+ 4,3	+ 8,1	+ 3,3	+ 2,2	+ 3,1	+ 2,1	+ 4,2
1985	- 4,3	+ 0,2	- 6,8	- 2,1	+ 2,5	- 2,2	+ 2,4	- 1,2
1986	+ 3,8	+ 6,6	+ 5,0	+ 2,9	+ 5,6	+ 2,9	+ 5,6	+ 1,3
1987	+ 4,8	+ 4,9	+ 5,3	+ 4,3	+ 4,4	+ 4,0	+ 4,1	+ 3,7
1988	+ 8,0	+ 6,0	+ 7,2	+ 8,6	+ 6,6	+ 8,0	+ 6,1	+ 6,3
1989	+ 14,8	+ 4,0	+ 15,3	+ 14,4	+ 3,7	+ 14,3	+ 3,6	+ 13,1
1990	+ 10,9	+ 6,5	+ 11,9	+ 10,0	+ 5,6	+ 9,9	+ 5,5	+ 8,9
1991	+ 15,6	+ 10,6	+ 16,1	+ 15,2	+ 10,2	+ 15,0	+ 10,0	+ 11,5
1992	+ 12,9	+ 7,8	+ 11,5	+ 14,1	+ 8,9	+ 14,0	+ 8,8	+ 12,7

*) Unternehmen mit 20 Beschäftigten und mehr.

1) Ohne Umsatzsteuer.

2) Materialverbrauch, Einsatz an Handelsware und Kosten für Fremd- und Nachunternehmerleistungen bzw. Lohnarbeiten im Ausbaugewerbe.

2 ENTSTEHUNG DER BRUTTOWERTSCHOEPFUNG
ENTSTEHUNG DER NETTOWERT
2.1 NACH BESCHAEFTIG-
FRUEHERES
1 000

LFD. NR.	BESCHAEFTIGTE VON... BIS...	BRUTTO- PRODUKTIONS- WERT 1)	VORLEISTUNGEN 1) INSGESAMT	BRUTTOWERT- SCHOEPFUNG 1)2) (SP.1-SP.2)	SONSTIGE INDIREKTE STEUERN 1)	SUBVENTIONEN	SONSTIGE INDIREKTE STEUERN 1) ABZUEGLICH SUBVENTIONEN (SP.4-SP.5)
		1	2	3	4	5	6
7210 HOCH- U.							
1	20 - 49	2 439 047	1 189 165	1 249 882	26 071	-	26 071
2	50 - 99	3 929 039	1 950 566	1 978 474	39 843	47	39 796
3	100 - 199	5 331 234	2 790 615	2 540 619	55 783	-	55 783
4	200 - 499	6 349 998	3 687 224	2 662 774	73 566	169	73 396
5	500 - 999	4 226 389	2 510 162	1 716 227	29 036	380	28 656
6	1 000 UND MEHR	24 092 114	15 484 981	8 607 133	121 658	-	121 658
7	INSGESAMT	46 367 822	27 612 714	18 755 108	345 957	596	345 361
7220 HOCHBAU (OH.							
8	20 - 49	13 817 943	7 359 401	6 458 542	120 567	6 740	113 827
9	50 - 99	8 885 083	4 820 784	4 064 299	76 695	76	76 619
10	100 - 199	6 046 436	3 548 112	2 498 324	60 327	9 226	51 102
11	200 - 499	5 879 699	3 622 037	2 257 662	55 867	1	55 866
12	500 - 999	2 036 228	1 196 028	840 200	20 130	-	20 130
13	1 000 UND MEHR	36 665 350	20 546 363	16 119 027	333 587	16 043	317 544
13	INSGESAMT	36 665 350	20 546 363	16 119 027	333 587	16 043	317 544
7231, 7233, 7235, 7237							
14	20 - 49	458 453	272 923	185 530	4 770	-	4 770
15	50 - 99	602 704	379 835	222 869	7 082	-	7 082
16	100 - 199	1 000 744	707 781	292 963	8 180	-	8 180
17	200 - 499	1 610 267	1 012 436	597 831	16 865	-	16 865
18	500 - 999	1 421 874	834 361	587 513	7 513	4	7 509
19	1 000 UND MEHR	5 094 042	3 207 336	1 886 706	44 410	4	44 406
19	INSGESAMT	5 094 042	3 207 336	1 886 706	44 410	4	44 406
7243 STRASSEN							
20	20 - 49	2 095 749	963 163	1 132 586	27 753	228	27 525
21	50 - 99	3 107 002	1 612 487	1 494 515	34 592	-	34 592
22	100 - 199	3 688 096	1 880 500	1 807 597	45 166	-	45 166
23	200 - 499	3 318 363	1 668 279	1 650 084	32 506	-	32 506
24	500 - 999	2 742 471	1 674 341	1 068 131	13 366	-	13 366
25	1 000 UND MEHR	14 961 682	7 798 770	7 152 912	153 383	228	153 155
25	INSGESAMT	14 961 682	7 798 770	7 152 912	153 383	228	153 155
7249 TIEF							
26	20 - 49	4 482 451	1 840 694	2 641 757	70 577	161	70 417
27	50 - 99	5 154 431	2 315 419	2 839 012	66 925	5 085	61 840
28	100 - 199	4 739 383	2 108 186	2 631 197	79 168	-	79 168
29	200 - 499	3 162 922	1 552 650	1 610 272	40 783	121	40 662
30	500 - 999	2 657 383	1 537 489	1 119 894	67 491	-	67 491
31	1 000 UND MEHR	20 196 570	9 354 438	10 842 132	324 945	5 367	319 578
31	INSGESAMT	20 196 570	9 354 438	10 842 132	324 945	5 367	319 578
7241, 7242, 7244, 7245, 7251, 7255							
32	20 - 49	1 431 550	658 706	772 844	22 992	-	22 992
33	50 - 99	725 163	353 220	371 943	11 426	303	11 123
34	100 - 199	3 450 531	1 448 444	2 002 087	42 541	-	42 541
35	200 - 499	5 607 244	2 460 370	3 146 874	76 958	303	76 655
35	INSGESAMT	5 607 244	2 460 370	3 146 874	76 958	303	76 655
72 HOCH- U.							
36	20 - 49	24 725 194	12 284 053	12 441 141	272 731	7 129	265 602
37	50 - 99	22 403 422	11 432 310	10 971 112	236 563	5 511	231 052
38	100 - 199	21 484 826	11 371 411	10 113 415	258 247	9 226	249 021
39	200 - 499	20 952 784	11 812 577	9 140 207	229 222	292	228 930
40	500 - 999	10 233 705	6 112 316	4 121 389	121 014	384	120 631
41	1 000 UND MEHR	29 082 819	17 967 323	11 115 496	161 462	-	161 462
42	1 000 UND MEHR	128 882 749	70 979 989	57 902 760	1 279 240	22 542	1 256 698
42	INSGESAMT	128 882 749	70 979 989	57 902 760	1 279 240	22 542	1 256 698
73 SPEZIAL							
43	20 - 49	1 563 043	784 698	778 345	21 533	205	21 328
44	50 - 99	1 233 862	648 286	585 576	9 366	-	9 366
45	100 - 199	759 113	411 605	347 508	4 472	-	4 472
46	200 - 499	3 010 327	1 670 275	1 340 052	9 229	82	9 148
47	500 - 999	6 566 345	3 514 864	3 051 481	44 601	287	44 314
47	INSGESAMT	6 566 345	3 514 864	3 051 481	44 601	287	44 314
74 STUKKATEURGEBERBE,							
48	20 - 49	1 405 687	590 061	815 626	18 666	57	18 608
49	50 - 99	575 336	237 735	337 601	12 580	-	12 580
50	100 - 199	617 264	330 767	286 496	7 145	-	7 145
51	200 - 499	2 598 287	1 158 564	1 439 723	38 391	57	38 334
51	INSGESAMT	2 598 287	1 158 564	1 439 723	38 391	57	38 334
7510 ZIMMEREI,							
52	20 - 49	1 415 141	694 503	720 638	11 987	-	11 987
53	50 - 99	533 463	311 424	222 040	4 531	-	4 531
54	100 - 199	1 948 605	1 005 927	942 678	16 518	-	16 518
54	INSGESAMT	1 948 605	1 005 927	942 678	16 518	-	16 518

1) OHNE UMSATZSTEUER.

2) IM BAUGEBERBE IDENTISCH MIT DER BRUTTOWERTSCHOEPFUNG OHNE SAEMTLICHE AUF DEN ERZEUGNISSEN LASTENDEN STEUERN.

3) KANN GROESSER SEIN ALS DIE NETTOWERTSCHOEPFUNG ZU FAKTORKOSTEN, IST JEDOCH IM ALLGEMEINEN KLEINER.

ZU FAKTORKOSTEN UND ZU MARKTPREISEN
 SCHOEPFUNG ZU FAKTORKOSTEN 1992
 TENGROESSENKLASSEN
 BUNDESGBEIT
 DM

BRUTTOWERTSCHOEPFUNG ZU FAKTORKOSTEN (SP.3-SP.6)	ABSCHREIBUNGEN	NETTOWERTSCHOEPFUNG ZU FAKTORKOSTEN		INDIREKTE STEUERN ABZUEGLICH SUBVENTIONEN	BRUTTO- WERTSCHOEPFUNG ZU MARKTPREISEN (SP.7+SP.11)	LFD. NR.
		INSGESAMT (SP.7-SP.8)	BRUTTOEINKOMMEN AUS UNSELBSTAENDIGER ARBEIT 3)			
7	8	9	10	11	12	
TIEFBAU, DAS						
1 223 810	67 039	1 156 771	984 539	208 542	1 432 352	1
1 938 678	94 453	1 844 224	1 545 077	335 849	2 274 527	2
2 484 835	159 995	2 324 840	2 035 062	420 492	2 905 327	3
2 589 378	200 574	2 388 804	2 250 688	485 115	3 074 493	4
1 687 571	125 471	1 562 100	1 352 279	297 614	1 985 185	5
8 485 475	669 037	7 816 439	6 903 949	1 317 006	9 802 482	6
18 409 747	1 316 569	17 093 178	15 071 595	3 064 618	21 474 366	7
FERTIGTEILBAU)						
6 344 714	284 788	6 059 926	5 370 979	1 029 377	7 374 091	8
3 987 680	192 261	3 795 420	3 328 809	643 068	4 630 749	9
2 447 222	135 394	2 311 828	1 923 978	429 755	2 876 977	10
2 201 796	100 718	2 101 079	1 630 498	371 945	2 573 742	11
820 070	54 331	765 739	678 433	179 394	999 464	12
15 801 483	767 492	15 033 992	12 932 699	2 653 539	18 455 023	13
FERTIGTEILBAU IM HOCHBAU						
180 760	11 538	169 222	134 120	31 164	211 924	14
215 787	12 358	203 429	148 547	38 042	263 829	15
284 783	22 324	262 459	256 543	55 470	340 253	16
580 966	39 602	541 365	418 170	89 186	670 153	17
580 004	43 788	536 215	448 357	83 263	663 266	18
1 842 300	129 610	1 712 690	1 405 646	297 126	2 139 426	19
BAU						
1 105 061	90 430	1 014 631	990 533	196 875	1 301 936	20
1 459 922	140 006	1 319 917	1 288 155	267 141	1 727 063	21
1 762 431	148 822	1 613 609	1 401 670	334 044	2 086 475	22
1 617 579	135 813	1 481 766	1 191 824	264 468	1 882 047	23
1 054 765	99 277	955 488	810 534	163 393	1 218 157	24
6 999 757	614 348	6 385 409	5 682 516	1 225 921	8 225 678	25
BAU, ANG.						
2 571 341	234 493	2 336 848	1 944 473	464 883	3 036 224	26
2 777 172	250 178	2 526 994	2 066 690	464 403	3 241 575	27
2 552 029	205 970	2 346 059	1 793 529	454 652	3 006 681	28
1 569 610	142 564	1 427 045	1 224 026	275 901	1 845 511	29
1 052 403	97 626	954 777	786 404	223 640	1 276 043	30
10 522 554	930 831	9 591 724	7 815 123	1 883 479	12 406 033	31
UEBRIGER HOCH- U. TIEFBAU						
749 853	66 910	682 943	542 404	134 963	884 816	32
360 820	33 376	327 444	274 939	66 454	427 274	33
1 959 546	181 672	1 777 874	1 625 636	341 127	2 300 708	34
3 070 219	281 957	2 788 261	2 442 978	542 580	3 612 799	35
TIEFBAU						
12 175 539	755 198	11 420 341	9 987 049	2 065 805	14 241 344	36
10 740 060	722 632	10 017 428	8 652 127	1 814 957	12 555 017	37
9 864 394	714 689	9 149 710	7 641 081	1 757 727	11 622 121	38
8 911 276	673 291	8 237 986	6 965 283	1 549 496	10 460 773	39
4 000 758	322 631	3 678 127	3 243 724	765 985	4 766 744	40
10 954 034	852 372	10 101 662	8 881 292	1 713 292	12 567 326	41
56 646 061	4 040 806	52 605 255	45 350 556	9 667 263	66 313 324	42
BAU						
757 018	31 378	725 640	577 744	138 963	895 980	43
576 209	25 555	550 655	470 949	92 778	668 987	44
343 036	21 114	321 923	320 253	58 651	401 687	45
1 330 904	43 961	1 286 943	1 221 733	202 596	1 533 500	46
3 007 167	122 007	2 885 160	2 590 680	492 988	3 500 154	47
GIPSEREI, VERPUTZEREI						
797 018	29 960	767 058	640 237	143 072	940 090	48
325 020	17 501	307 519	241 563	61 099	386 120	49
279 351	9 396	269 954	175 687	53 860	333 211	50
1 401 389	56 857	1 344 532	1 057 487	258 032	1 659 421	51
INGENIEURHOLZBAU						
708 651	31 524	677 127	538 793	120 791	829 442	52
217 509	11 242	206 267	170 952	33 025	250 533	53
926 160	42 765	883 395	709 745	153 815	1 079 975	54

2 ENTSTEHUNG DER BRUTTOWERTSCHOEPFUNG
ENTSTEHUNG DER NETTOWERT
2.1 NACH BESCHAFTIG-
FRUEHERES
1 000

LFD. NR.	BESCHAEFFTIGTE VON... BIS...	BRUTTO- PRODUKTIONS- WERT 1)	VORLEISTUNGEN 1) INSGESAMT	BRUTTOWERT- SCHOEPFUNG 1)2) (SP.1-SP.2)	SONSTIGE INDIREKTE STEUERN 1)	SUBVENTIONEN	SONSTIGE INDIREKTE STEUERN 1) ABZUEGLICH SUBVENTIONEN (SP.4-SP.5)
		1	2	3	4	5	6
7550 DACH							
55	20 - 49	2 394 244	1 287 399	1 106 846	23 873	-	23 873
56	50 - 99	876 648	502 022	374 626	9 362	-	9 362
57	100 UND MEHR	605 241	331 137	274 104	4 075	-	4 075
58	INSGESAMT	3 876 133	2 120 558	1 755 575	37 310	-	37 310
75 ZIMMEREI,							
59	20 - 49	3 809 386	1 981 902	1 827 484	35 860	-	35 860
60	50 - 99	1 187 818	677 654	510 164	12 725	-	12 725
61	100 UND MEHR	827 534	466 928	360 606	5 243	-	5 243
62	INSGESAMT	5 824 738	3 126 485	2 698 253	53 828	-	53 828
BAUHAUPT							
63	20 - 49	31 503 310	15 640 714	15 862 596	348 790	7 392	341 398
64	50 - 99	25 400 437	12 985 986	12 404 451	271 235	5 511	265 724
65	100 - 199	22 983 314	12 172 163	10 811 151	269 810	9 226	260 584
66	200 - 499	22 193 570	12 515 901	9 677 669	237 132	292	236 840
67	500 - 999	10 876 840	6 448 656	4 428 184	123 078	384	122 694
68	1 000 UND MEHR	30 914 648	19 006 483	11 908 165	166 016	82	165 934
69	INSGESAMT	143 872 118	78 779 902	65 092 217	1 416 061	22 886	1 393 174
7610 KLEMPNEREI, GAS- U.							
70	20 - 49	2 935 771	1 506 038	1 429 733	40 722	-	40 722
71	50 - 99	1 003 489	547 294	456 195	11 580	-	11 580
72	100 UND MEHR	851 900	452 621	399 280	14 014	-	14 014
73	INSGESAMT	4 791 160	2 505 952	2 285 208	66 316	-	66 316
7640 INSTALL. V. HEIZUNGS-,							
74	20 - 49	5 583 993	3 053 199	2 530 793	50 220	-	50 220
75	50 - 99	3 043 249	1 882 023	1 161 226	23 448	23	23 425
76	100 - 199	2 042 873	1 192 818	850 056	15 503	52	15 451
77	200 UND MEHR	3 845 600	2 239 572	1 606 028	25 499	153	25 345
78	INSGESAMT	14 515 715	8 367 613	6 148 103	114 669	229	114 441
7670 ELEKTRO							
79	20 - 49	4 298 621	2 215 576	2 083 044	47 956	1 311	46 644
80	50 - 99	2 234 363	1 147 044	1 087 319	23 810	40	23 770
81	100 - 199	1 310 926	652 931	657 995	16 441	-	16 441
82	200 UND MEHR	1 922 203	1 123 288	798 915	53 611	-	53 611
83	INSGESAMT	9 766 114	5 138 840	4 627 274	141 819	1 351	140 467
76 BAUJIN							
84	20 - 49	12 818 984	6 774 814	6 043 571	138 897	1 311	137 586
85	50 - 99	6 281 101	3 576 361	2 704 740	58 838	64	58 775
86	100 - 199	3 928 948	2 152 189	1 776 759	39 510	52	39 458
87	200 UND MEHR	6 044 555	3 509 040	2 535 515	85 558	153	85 405
88	INSGESAMT	29 072 989	16 012 404	13 060 585	322 804	1 580	321 224
77 AUSBAUGEWERBE (OH.							
89	20 - 49	7 213 684	3 362 011	3 851 673	87 159	3 372	83 786
90	50 - 99	2 279 071	1 106 756	1 172 315	24 816	96	24 720
91	100 - 199	1 314 335	624 876	689 458	14 892	-	14 892
92	200 UND MEHR	1 308 563	571 987	736 576	15 277	-	15 277
93	INSGESAMT	12 115 653	5 665 630	6 450 022	142 143	3 468	138 675
AUSBAU							
94	20 - 49	20 032 068	10 136 825	9 895 244	226 056	4 683	221 373
95	50 - 99	8 560 172	4 683 117	3 877 055	83 654	160	83 494
96	100 - 199	5 243 262	2 777 065	2 466 217	54 402	52	54 350
97	200 UND MEHR	7 953 119	4 081 028	3 272 091	100 835	153	100 682
98	INSGESAMT	41 188 642	21 678 035	19 510 607	464 947	5 048	459 899
BAUGEWERBE							
99	20 - 49	51 535 378	25 777 538	25 757 840	574 846	12 075	562 771
100	50 - 99	33 960 609	17 679 103	16 281 507	354 890	5 671	349 218
101	100 - 199	28 226 596	14 949 228	13 277 368	324 212	9 278	314 934
102	200 - 499	25 500 425	14 358 238	11 142 187	277 805	293	277 512
103	500 - 999	12 139 880	7 172 059	4 967 821	132 007	384	131 623
104	1 000 UND MEHR	33 697 872	20 521 771	13 176 101	217 249	234	217 015
105	INSGESAMT	185 060 760	100 457 936	84 602 823	1 881 008	27 935	1 853 073

1) OHNE UMSATZSTEUER.

2) IM BAUGEWERBE IDENTISCH MIT DER BRUTTOWERTSCHOEPFUNG OHNE SAEMTLICHE AUF DEN ERZEUGNISSEN LASTENDEN STEUERN.

3) KANN GROSSER SEIN ALS DIE NETTOWERTSCHOEPFUNG ZU FAKTORKOSTEN, IST JEDOCH IM ALLGEMEINEN KLEINER.

ZU FAKTORKOSTEN UND ZU MARKTPREISEN
SCHÖPFUNG ZU FAKTORKOSTEN 1992
TENORREISENKLASSEN
BUNDESGBEIT
DM

BRUTTOWERTSCHÖPFUNG ZU FAKTORKOSTEN (SP.3-SP.6)	ABSCHREIBUNGEN	NETTOWERTSCHÖPFUNG ZU FAKTORKOSTEN		INDIREKTE STEUERN ABZUGLICH SUBVENTIONEN	BRUTTO- WERTSCHÖPFUNG ZU MARKTPREISEN (SP.7+SP.11)	LFD. NR.
		INSGESAMT (SP.7-SP.8)	BRUTTOEINKOMMEN AUS UNSELBSTÄNDIGER ARBEIT 3)			
7	8	9	10	11	12	
DECKEREI						
1 082 973	43 071	1 039 902	863 697	183 397	1 266 370	55
365 264	16 146	349 118	271 475	66 821	432 084	56
270 029	12 415	257 614	174 534	48 391	318 420	57
1 718 265	71 632	1 646 633	1 309 706	298 608	2 016 873	58
DACHDECKEREI						
1 791 624	74 595	1 717 029	1 402 490	304 188	2 095 811	59
497 438	22 595	474 843	380 960	87 914	585 353	60
355 363	17 208	338 156	236 000	60 321	415 685	61
2 644 425	114 397	2 530 028	2 019 451	452 423	3 096 848	62
GEWERBE						
15 521 198	891 130	14 630 068	12 587 520	2 652 028	18 173 226	63
12 138 727	788 282	11 350 446	9 745 599	2 056 749	14 195 477	64
10 550 567	751 180	9 799 386	8 184 746	1 878 405	12 428 971	65
9 440 829	699 751	8 747 078	7 351 560	1 634 746	11 075 575	66
4 305 490	332 812	3 972 678	3 493 678	817 311	5 122 801	67
11 742 231	876 913	10 865 318	9 654 877	1 831 468	13 573 699	68
63 699 042	4 334 068	59 364 975	51 018 174	10 870 706	74 569 748	69
WASSERINSTALLATION						
1 389 011	48 968	1 340 042	1 079 553	244 839	1 633 850	70
444 615	14 413	430 202	350 501	79 634	524 250	71
385 266	12 941	372 325	319 115	72 695	457 961	72
2 218 892	76 322	2 142 570	1 749 169	397 168	2 616 060	73
KLIMA- U. GESUNDHEITSTECHN. ANL.						
2 480 574	85 886	2 394 688	1 824 678	410 221	2 890 795	74
1 137 801	37 538	1 100 264	969 069	206 754	1 344 555	75
834 605	27 236	807 369	654 920	133 685	968 290	76
1 580 683	52 341	1 528 342	1 209 174	253 988	1 834 671	77
6 033 662	203 000	5 830 662	4 657 841	1 004 649	7 038 311	78
INSTALLATION						
2 036 400	62 133	1 974 267	1 526 031	322 213	2 358 612	79
1 063 549	31 748	1 031 801	771 493	174 802	1 238 351	80
641 554	16 461	625 093	443 936	106 412	747 965	81
745 304	38 658	706 646	629 352	155 214	900 518	82
4 486 807	149 000	4 337 807	3 370 812	758 641	5 245 447	83
STALLATION						
5 905 984	196 987	5 708 997	4 430 262	977 273	6 883 258	84
2 645 966	83 699	2 562 267	2 091 063	461 190	3 107 156	85
1 737 301	51 529	1 685 771	1 315 320	286 937	2 024 238	86
2 450 110	96 108	2 354 003	1 941 177	435 057	2 885 167	87
12 739 361	428 323	12 311 038	9 777 822	2 160 458	14 899 819	88
BAUINSTALLATION)						
3 767 887	139 149	3 628 738	2 804 398	644 826	4 412 713	89
1 147 595	39 826	1 107 769	940 601	194 752	1 342 347	90
674 566	24 894	649 673	527 420	113 274	787 840	91
721 299	40 096	681 203	650 754	118 519	839 818	92
6 311 347	243 964	6 067 383	5 023 174	1 071 371	7 382 719	93
GEWERBE						
9 673 871	336 136	9 337 735	7 334 660	1 622 100	11 295 971	94
3 793 561	123 525	3 670 036	3 031 664	655 949	4 449 503	95
2 411 867	76 423	2 335 444	1 842 741	400 211	2 812 078	96
3 171 409	136 203	3 035 206	2 591 931	553 576	3 724 985	97
19 050 708	672 287	18 378 422	14 800 996	3 231 829	22 282 537	98
INSGESAMT						
25 195 069	1 227 266	23 967 803	19 922 181	4 274 127	29 469 197	99
15 932 288	911 806	15 020 482	12 777 263	2 712 692	18 644 980	100
12 962 434	827 603	12 134 830	10 027 487	2 278 616	15 241 049	101
10 864 675	754 605	10 110 070	8 536 659	1 873 442	12 738 117	102
4 836 198	360 251	4 475 947	3 898 897	894 592	5 730 791	103
12 959 086	924 823	12 034 263	10 656 684	2 069 066	15 028 152	104
82 749 750	5 006 354	77 743 396	65 819 171	14 102 535	96 852 286	105

3 BRUTTOPRODUKTIONSWERT, NETTOPRO-
3.1 NACH BESCHAFTIG-
FRUEHERES

LFD. NR.	BESCHAFTIGTE VON... BIS...	UNTERNEHMEN	BRUTTOPRODUKTIONSWERT 1)		MATERIALVERBRAUCH EINSATZ AN HANDELSWARE ZU ANSCHAFFUNGSKOSTEN, KOSTEN FUER LOHNARBEITEN 2)
			INSGESAMT	JE BESCHAFTIGTEN	
			1 000 DM	DM	
		ANZAHL	1 000 DM	DM	1 000 DM
		1	2	3	4
7210 HOCH- U.					
1	20 - 49	512	2 439 047	147 733	1 030 593
2	50 - 99	355	3 929 039	157 147	1 654 378
3	100 - 199	225	5 331 234	172 884	2 432 475
4	200 - 499	113	6 349 998	190 736	3 243 163
5	500 - 999	29	4 226 389	215 222	2 176 005
6	1 000 UND MEHR	23	24 092 114	269 945	13 407 641
7	INSGESAMT	1 257	46 367 822	216 140	23 944 256
7220 HOCHBAU (OH.					
8	20 - 49	3 004	13 817 943	152 257	6 569 966
9	50 - 99	786	8 885 083	167 626	4 327 187
10	100 - 199	217	6 046 436	208 286	3 121 338
11	200 - 499	81	5 879 699	258 915	3 312 317
12	500 UND MEHR	11	2 036 228	217 946	1 048 475
13	INSGESAMT	4 098	36 665 390	178 994	18 379 284
7231, 7233, 7235, 7237					
14	20 - 49	61	458 453	232 004	226 158
15	50 - 99	33	602 704	264 004	329 184
16	100 - 199	29	1 000 744	258 458	589 514
17	200 - 499	21	1 610 267	294 222	828 607
18	500 UND MEHR	7	1 421 874	232 631	701 733
19	INSGESAMT	151	5 094 042	258 370	2 675 195
7243 STRASSEN					
20	20 - 49	437	2 095 749	149 586	762 203
21	50 - 99	278	3 107 002	159 514	1 344 217
22	100 - 199	153	3 688 096	181 030	1 480 345
23	200 - 499	59	3 318 363	200 281	1 367 588
24	500 UND MEHR	12	2 742 471	247 274	1 359 567
25	INSGESAMT	939	14 951 682	183 410	6 313 921
7249 TIEF					
26	20 - 49	942	4 482 451	147 735	1 334 066
27	50 - 99	450	5 154 431	166 744	1 689 486
28	100 - 199	183	4 739 383	188 319	1 599 007
29	200 - 499	61	3 162 922	177 908	1 228 170
30	500 UND MEHR	11	2 657 383	241 119	1 182 751
31	INSGESAMT	1 647	20 196 570	175 288	7 033 480
7241, 7242, 7244, 7245, 7251, 7255					
32	20 - 49	263	1 431 550	176 757	440 826
33	50 - 99	59	725 163	180 119	232 555
34	100 UND MEHR	41	3 450 531	178 107	994 979
35	INSGESAMT	363	5 607 244	178 017	1 668 359
72 HOCH- U.					
36	20 - 49	5 219	24 725 194	152 917	10 363 812
37	50 - 99	1 960	22 403 422	166 312	9 577 007
38	100 - 199	830	21 484 826	191 134	9 446 765
39	200 - 499	345	20 952 784	211 944	10 150 437
40	500 - 999	66	10 233 705	232 372	5 118 613
41	1 000 UND MEHR	35	29 082 819	251 543	15 357 859
42	INSGESAMT	8 455	128 882 749	193 134	60 014 495
73 SPEZIAL					
43	20 - 49	288	1 563 043	181 432	650 365
44	50 - 99	103	1 233 862	184 658	534 172
45	100 - 199	29	759 113	180 270	345 138
46	200 UND MEHR	19	3 010 327	191 574	1 367 024
47	INSGESAMT	439	6 566 345	186 430	2 896 690
74 STUKKATEURGEWERBE,					
48	20 - 49	343	1 405 887	139 159	501 120
49	50 - 99	58	575 336	148 824	198 941
50	100 UND MEHR	13	617 264	245 723	239 753
51	INSGESAMT	414	2 598 287	157 671	939 813
7510 ZIMMEREI,					
52	20 - 49	334	1 415 141	147 887	599 411
53	50 UND MEHR	38	533 463	180 403	263 179
54	INSGESAMT	372	1 948 605	155 563	862 590
7550 DACH					
55	20 - 49	547	2 394 244	152 486	1 111 428
56	50 - 99	71	876 648	187 432	450 494
57	100 UND MEHR	13	605 241	234 043	280 564
58	INSGESAMT	631	3 876 133	168 788	1 842 486

1) OHNE UMSATZSTEUER.

2) BAUHAUPTGEWERBE: KOSTEN FUER FREMD- UND NACHUNTERNEHMERLEISTUNGEN.

DUKTIONSWERT, BRUTTOWERTSCHOEPFUNG 1992
TENGROESSENKLASSEN
BUNDESGBEIT

NETTOPRODUKTIONSWERT 1)			SONSTIGE VOR- LEISTUNGEN	BRUTTOWERTSCHOEPFUNG 1)			LFD. NR.
INSGESAMT (SP.2-SP.4)	JE BESCHAEFFIGTEN	ANTEIL AM BRUTTOPRODUK- TIONSWERT		INSGESAMT (SP.5-SP.8)	JE BESCHAEFFIGTEN	ANTEIL AM BRUTTO- PRODUKTIONSWERT	
1 000 DM	DM	%	1 000 DM	DM	%		
5	6	7	8	9	10	11	
TIEFBAU, OAS							
1 408 454	85 310	57,7	158 572	1 249 882	75 705	51,2	1
2 274 661	90 978	57,9	296 187	1 978 474	79 132	50,4	2
2 898 759	94 002	54,4	358 140	2 540 619	82 389	47,7	3
3 106 835	93 321	48,9	444 061	2 662 774	79 982	41,9	4
2 050 385	104 413	48,5	334 158	1 716 227	87 396	40,6	5
10 684 473	119 716	44,3	2 077 340	8 607 133	96 440	35,7	6
22 423 566	104 526	48,4	3 668 458	18 755 108	87 425	40,4	7
FERTIGTEILBAU)							
7 247 976	79 864	52,5	789 435	6 458 542	71 165	46,7	8
4 557 896	85 989	51,3	493 597	4 064 299	76 677	45,7	9
2 925 099	100 763	48,4	426 775	2 498 324	86 062	41,3	10
2 567 382	113 056	43,7	309 720	2 257 662	99 417	38,4	11
987 753	105 723	48,5	147 553	840 200	89 930	41,3	12
18 286 106	89 270	49,9	2 167 079	16 119 027	78 690	44,0	13
FERTIGTEILBAU IM HOCHBAU							
232 295	117 555	50,7	46 766	185 530	93 889	40,5	14
273 520	119 811	45,4	50 651	222 869	97 624	37,0	15
411 230	106 207	41,1	118 266	292 969	75 662	29,3	16
781 661	142 822	48,5	183 830	597 831	109 233	37,1	17
720 140	117 821	50,6	132 627	587 513	96 122	41,3	18
2 418 847	122 684	47,5	532 140	1 886 706	95 694	37,0	19
BAU							
1 333 546	95 183	63,6	200 960	1 132 586	80 839	54,0	20
1 762 784	90 502	56,7	268 270	1 494 515	76 729	48,1	21
2 207 751	108 367	59,9	400 155	1 807 597	88 726	49,0	22
1 950 775	117 740	58,8	300 691	1 650 084	99 591	48,7	23
1 382 905	124 689	50,4	314 774	1 068 131	96 308	38,9	24
8 637 761	105 958	57,8	1 484 849	7 152 912	87 744	47,8	25
BAU, ANG.							
3 148 386	103 766	70,2	506 629	2 641 757	87 069	58,9	26
3 464 945	112 090	67,2	625 933	2 839 012	91 841	55,1	27
3 140 376	124 782	66,3	509 179	2 631 197	104 550	55,5	28
1 934 752	108 826	61,2	324 480	1 610 272	90 575	50,9	29
1 474 631	133 802	55,5	354 737	1 119 894	101 614	42,1	30
13 163 090	114 243	65,2	2 320 958	10 842 132	94 100	53,7	31
UEBRIGER HOCH- U. TIEFBAU							
990 725	122 327	69,2	217 880	772 844	95 425	54,0	32
492 608	122 356	67,9	120 665	371 943	92 385	51,3	33
2 455 552	126 749	71,2	453 465	2 002 087	103 342	58,0	34
3 938 885	125 050	70,2	792 011	3 146 874	99 906	56,1	35
TIEFBAU							
14 361 382	88 820	58,1	1 920 242	12 441 141	76 944	50,3	36
12 826 414	95 217	57,3	1 855 303	10 971 112	81 444	49,0	37
12 038 060	107 093	56,0	1 924 645	10 113 415	89 971	47,1	38
10 802 346	109 269	51,6	1 662 139	9 140 207	92 456	43,6	39
5 115 092	116 146	50,0	993 702	4 121 389	93 582	40,3	40
13 724 960	118 710	47,2	2 609 464	11 115 496	96 140	38,2	41
68 868 254	103 201	53,4	10 965 495	57 902 760	86 769	44,9	42
BAU							
912 687	105 941	58,4	134 342	778 345	90 347	49,8	43
699 689	104 715	56,7	114 114	585 576	87 636	47,5	44
413 975	98 309	54,5	66 467	347 508	82 524	45,8	45
1 843 303	104 578	54,6	303 251	1 340 052	85 280	44,5	46
3 669 655	104 188	55,9	618 174	3 051 481	86 637	46,5	47
GIPSEREI, VERPUTZEREI							
904 567	89 550	64,4	88 941	815 626	80 745	58,0	48
376 395	97 364	65,4	38 795	337 601	87 329	58,7	49
317 511	126 396	51,4	31 015	286 496	114 050	46,4	50
1 598 474	96 999	61,5	158 751	1 439 723	87 366	55,4	51
INGENIEURHOLZBAU							
815 730	85 247	57,6	95 092	720 638	75 309	50,9	52
270 284	91 403	50,7	48 245	222 040	75 088	41,6	53
1 086 015	86 700	55,7	143 337	942 678	75 257	48,4	54
DECKEREI							
1 282 817	81 701	53,6	175 971	1 106 846	70 494	46,2	55
426 155	91 114	48,6	51 529	374 626	80 097	42,7	56
324 676	125 550	53,6	50 572	274 104	105 995	45,3	57
2 033 647	88 556	52,5	278 072	1 755 575	76 447	45,3	58

3 BRUTTOPRODUKTIONSWERT, NETTOPRO-
3.1 NACH BESCHAEFTIG-
FRUEHERES

LFD. NR.	BESCHAEFTIGTE VON... BIS...	UNTERNEHMEN	BRUTTOPRODUKTIONSWERT 1)		MATERIALVERBRAUCH EINSATZ AN HANDELSWARE ZU ANSCHAFFUNGSKOSTEN, KOSTEN FUER LOHNARBEITEN 2)		
			ANZAHL	1 000 DM		JE BESCHAEFTIGTEN	1 000 DM
75 ZIMMEREI,							
59	20 - 49	881	3 809 386	150 745	1 710 839		
60	50 - 99	102	1 187 818	179 559	597 954		
61	100 - UND MEHR	20	827 534	229 550	396 284		
62	INSGESAMT	1 004	5 824 738	164 120	2 705 076		
BAUHAUPT							
63	20 - 49	6 732	31 503 310	153 188	13 226 125		
64	50 - 99	2 223	25 400 437	167 251	10 908 074		
65	100 - 199	886	22 983 314	191 471	10 113 709		
66	200 - 499	362	22 193 570	213 402	10 726 093		
67	500 - 999	71	10 876 840	228 111	5 423 748		
68	1 000 - UND MEHR	38	30 914 648	246 823	18 218 323		
69	INSGESAMT	10 311	143 872 118	190 682	66 616 073		
7610 KLEMPNEREI, GAS- U.							
70	20 - 49	784	2 935 771	132 926	1 291 040		
71	50 - 99	100	1 003 489	150 945	480 369		
72	100 - UND MEHR	37	851 900	149 090	398 459		
73	INSGESAMT	921	4 791 160	139 085	2 169 867		
7640 INSTALL. V. HEIZUNGS-,							
74	20 - 49	1 244	5 583 993	152 293	2 657 551		
75	50 - 99	263	3 043 249	170 418	1 717 532		
76	100 - 199	83	2 042 873	179 388	1 054 394		
77	200 - UND MEHR	38	3 845 600	225 685	1 889 577		
78	INSGESAMT	1 628	14 515 715	174 990	7 319 053		
7670 ELEKTRO							
79	20 - 49	1 218	4 298 621	121 388	1 905 593		
80	50 - 99	243	2 234 363	138 384	989 019		
81	100 - 199	67	1 310 926	146 443	552 635		
82	200 - UND MEHR	22	1 922 203	179 746	994 830		
83	INSGESAMT	1 550	9 766 114	137 156	4 442 077		
76 BAUIN							
84	20 - 49	3 246	12 818 384	136 128	5 854 184		
85	50 - 99	606	6 281 101	154 510	3 186 919		
86	100 - 199	180	3 928 948	161 328	1 881 035		
87	200 - UND MEHR	67	6 044 555	205 361	3 008 860		
88	INSGESAMT	4 099	29 072 989	154 149	13 930 997		
77 AUSBAUGEWERBE (OH.							
89	20 - 49	1 920	7 213 684	131 701	2 766 344		
90	50 - 99	243	2 279 071	142 817	923 169		
91	100 - 199	66	1 314 335	149 584	511 509		
92	200 - UND MEHR	21	1 308 563	130 558	420 576		
93	INSGESAMT	2 250	12 115 653	135 307	4 621 598		
AUSBAU							
94	20 - 49	5 167	20 032 068	134 500	8 620 528		
95	50 - 99	849	8 560 172	151 214	4 110 088		
96	100 - 199	246	5 243 282	158 209	2 392 544		
97	200 - UND MEHR	88	7 353 119	186 360	3 429 436		
98	INSGESAMT	6 349	41 188 642	148 083	18 552 596		
BAUGEWERBE							
99	20 - 49	11 898	51 535 378	145 328	21 846 654		
100	50 - 99	3 072	33 960 609	162 897	15 018 162		
101	100 - 199	1 132	28 226 596	184 275	12 506 253		
102	200 - 499	432	25 500 425	206 007	12 286 148		
103	500 - 999	81	12 139 880	226 603	5 990 142		
104	1 000 - UND MEHR	46	33 697 872	242 377	17 521 311		
105	INSGESAMT	16 661	185 060 760	179 208	85 168 669		

1) OHNE UMSATZSTEUER.

2) BAUHAUPTGEWERBE: KOSTEN FUER FREMD- UND NACHUNTERNEHMERLEISTUNGEN.

DUKTIONSWERT, BRUTTOWERTSCHÖPFUNG 1992
TENSÜBRESSENKLASSEN
BUNDESGBEIT

NETTOPRODUKTIONSWERT 1)			SONSTIGE VOR- LEISTUNGEN	BRUTTOWERTSCHÖPFUNG 1)			LFD. NR.
INSGESAMT (SP.2-SP.4)	JE BESCHAEFTIGTEN	ANTEIL AM BRUTTOPRODUK- TIONSWERT		INSGESAMT (SP.5-SP.8)	JE BESCHAEFTIGTEN	ANTEIL AM BRUTTO- PRODUKTIONSWERT	
1 000 DM	DM	%		1 000 DM	DM	%	
5	6	7	8	9	10	11	
DACHDECKEREI							
2 098 547	83 044	55,1	271 063	1 827 484	72 317	48,0	59
589 864	89 168	49,7	79 701	510 164	77 120	42,9	60
491 251	119 625	52,1	70 645	360 606	100 029	43,6	61
3 119 662	87 901	53,6	421 409	2 698 253	76 027	45,3	62
GEWERBE							
18 277 184	88 863	58,0	2 414 598	15 862 596	77 124	50,4	63
14 492 363	95 426	57,1	2 087 912	12 404 451	81 678	48,8	64
12 869 605	107 215	56,0	2 058 454	10 811 151	90 066	47,0	65
11 467 476	110 265	51,7	1 789 808	9 677 669	93 055	43,6	66
5 453 092	114 363	50,1	1 024 908	4 428 184	92 869	40,7	67
14 696 324	117 336	47,5	2 788 159	11 908 165	95 075	38,5	68
77 256 045	102 392	53,7	12 163 829	65 092 217	86 270	45,2	69
WASSERINSTALLATION							
1 644 731	74 470	56,0	214 898	1 429 733	64 736	48,7	70
523 120	78 688	52,1	66 925	456 195	68 621	45,5	71
453 441	79 356	53,2	54 161	399 280	69 878	46,9	72
2 621 292	76 095	54,7	336 085	2 285 208	66 338	47,7	73
KLIMA- U. GESUNDHEITSTECHN. ANL.							
2 926 442	79 813	52,4	395 648	2 530 793	69 022	45,3	74
1 325 718	74 238	43,6	164 492	1 161 226	65 027	38,2	75
988 479	86 800	48,4	138 424	850 056	74 645	41,6	76
1 956 023	114 792	50,9	349 995	1 606 028	94 252	41,8	77
7 196 862	86 757	49,6	1 048 559	6 148 103	74 117	42,4	78
INSTALLATION							
2 393 027	67 576	55,7	309 983	2 083 044	58 823	48,5	79
1 245 345	77 130	55,7	158 025	1 087 319	67 342	48,7	80
758 292	84 708	57,8	100 297	657 995	73 504	50,2	81
927 373	86 719	48,2	128 458	798 915	74 707	41,6	82
5 324 037	74 771	54,5	696 763	4 627 274	64 986	47,4	83
STALLATION							
6 964 201	73 958	54,3	920 630	6 043 571	64 181	47,1	84
3 094 182	76 114	49,3	389 442	2 704 740	66 534	43,1	85
2 047 913	84 090	52,1	271 155	1 776 759	72 956	45,2	86
3 035 696	103 136	50,2	500 181	2 535 515	86 143	41,9	87
15 141 991	80 285	52,1	2 081 407	13 060 585	69 249	44,9	88
BAUINSTALLATION)							
4 447 340	81 196	61,7	595 666	3 851 673	70 320	53,4	89
1 355 902	84 967	59,5	183 587	1 172 315	73 463	51,4	90
802 825	91 357	61,1	113 367	689 458	78 457	52,5	91
887 987	88 596	67,9	151 412	736 576	73 490	56,3	92
7 494 054	83 693	61,9	1 044 032	6 450 022	72 034	53,2	93
GEWERBE							
11 411 540	76 620	57,0	1 516 296	9 895 244	66 439	49,4	94
4 450 084	78 610	52,0	573 029	3 877 055	68 488	45,3	95
2 850 738	86 017	54,4	384 521	2 466 217	74 415	47,0	96
3 923 683	99 443	53,4	651 592	3 272 091	82 929	44,5	97
22 636 046	81 382	55,0	3 125 439	19 510 607	70 145	47,4	98
INSGESAMT							
29 688 724	83 721	57,6	3 930 885	25 757 840	72 636	50,0	99
18 942 448	90 860	55,8	2 660 941	16 281 507	78 096	47,9	100
15 720 343	102 629	55,7	2 442 975	13 277 368	86 680	47,0	101
13 214 277	106 753	51,8	2 072 090	11 142 187	90 013	43,7	102
6 149 738	114 791	50,7	1 181 917	4 967 821	92 730	40,9	103
16 176 561	116 352	48,0	3 000 460	13 176 101	94 771	39,1	104
99 892 091	96 733	54,0	15 289 268	84 602 823	81 927	45,7	105

4 BRUTTOPRODUKTIONSWERT 1992
4.1 NACH BESCHAFTIGTENGROSSENKLASSEN
FRÜHERES BUNDESGBIET

BESCHAFTIGTE VON... BIS...	UNTER- NEHMEN	ELEMENTE DES BRUTTOPRODUKTIONSWERTES			BRUTTOPRODUKTIONSWERT 1)		ANTEIL AM BRUTTOPRODUKTIONSWERT		
		GESAMTUMSATZ	ZU- (+) BZW. ABNAHME (-) DER BESTÄNDE AN UN- FERTIGEN ERZEUGNISSEN	SELBST- ERSTELLTE ANLAGEN	INSGESAMT	DARUNTER JAHRES- BAULEISTUNG	GE- SAMT- UMSATZ	ZU- (+) BZW. AB- NAHME (-) DER BE- STÄNDE AN UN- FERTIGEN U. FERT. ERZEUGN.	SELBST- ER STELLTE AN- LAGEN
7210 HOCH- U. TIEFBAU, DAS									
20 - 49	512	2 566 153	-120 494	3 388	2 439 047	2 398 661	104,8	-4,9	0,1
50 - 99	355	4 132 125	-211 739	8 653	3 929 039	3 798 712	105,2	-5,4	0,2
100 - 199	225	5 573 169	-259 264	17 329	5 331 234	5 108 333	104,5	-4,9	0,3
200 - 499	113	6 873 911	-566 731	42 819	6 349 998	6 128 922	108,3	-8,9	0,7
500 - 999	29	4 254 320	-57 768	29 837	4 226 389	4 062 898	100,7	-1,4	0,7
1 000 UND MEHR	23	24 182 585	-137 344	46 873	24 092 114	22 426 734	100,4	-0,6	0,2
INSGESAMT	1 257	47 572 263	-1 353 340	148 899	46 367 822	43 924 260	102,6	-2,9	0,3
7220 HOCHBAU (OH. FERTIGTEILBAU)									
20 - 49	3 004	14 439 763	-649 484	27 663	13 817 943	13 553 374	104,5	-4,7	0,2
50 - 99	786	9 467 507	-596 447	14 023	8 885 083	8 642 109	106,6	-6,7	0,2
100 - 199	217	6 287 123	-263 355	22 668	6 046 436	5 864 489	104,0	-4,4	0,4
200 - 499	81	5 883 879	-33 253	29 073	5 879 699	5 768 088	100,1	-0,6	0,5
500 - 999	11	2 269 107	-240 546	7 667	2 036 228	1 947 611	111,4	-11,8	0,4
1 000 UND MEHR	7	1 383 327	+3 628	34 918	1 421 874	1 295 534	97,3	+0,3	2,5
INSGESAMT	4 098	38 347 380	-1 783 086	101 095	36 665 390	35 775 671	104,6	-4,9	0,3
7231,7233,7235,7237 FERTIGTEILBAU IM HOCHBAU									
20 - 49	61	477 772	-21 024	1 706	458 453	442 005	104,2	-4,6	0,4
50 - 99	33	642 241	-42 470	2 933	602 704	593 983	106,6	-7,0	0,5
100 - 199	29	972 234	+26 056	2 395	1 000 744	953 435	97,2	+2,6	0,2
200 - 499	21	1 681 353	-83 233	12 207	1 610 267	1 510 445	104,4	-5,2	0,8
500 - 999	7	1 383 327	+3 628	34 918	1 421 874	1 295 534	97,3	+0,3	2,5
1 000 UND MEHR	7	1 383 327	+3 628	34 918	1 421 874	1 295 534	97,3	+0,3	2,5
INSGESAMT	151	5 156 987	-117 104	54 159	5 094 042	4 795 403	101,2	-2,3	1,1
7243 STRASSENBAU									
20 - 49	437	2 212 573	-117 023	199	2 095 749	2 070 324	105,6	-5,6	0,0
50 - 99	278	3 354 498	-249 901	2 403	3 107 002	3 020 951	108,0	-8,0	0,1
100 - 199	153	3 911 705	-232 557	8 948	3 688 096	3 479 559	106,1	-6,3	0,2
200 - 499	59	3 502 650	-186 930	2 644	3 318 363	3 068 464	105,6	-5,6	0,1
500 - 999	12	2 801 108	-64 633	6 056	2 742 471	2 532 632	102,1	-2,4	0,2
1 000 UND MEHR	12	2 801 108	-64 633	6 056	2 742 471	2 532 632	102,1	-2,4	0,2
INSGESAMT	939	15 782 535	-851 103	20 249	14 951 682	14 169 930	105,6	-5,7	0,1
7249 TIEFBAU, ANG.									
20 - 49	942	4 637 014	-156 225	1 663	4 482 451	4 398 365	103,4	-3,5	0,0
50 - 99	450	5 419 071	-266 762	2 122	5 154 431	5 078 040	105,1	-5,2	0,0
100 - 199	183	4 752 397	-14 372	1 358	4 739 383	4 507 403	100,3	-0,3	0,0
200 - 499	61	3 227 484	-67 282	2 720	3 162 922	3 092 409	102,0	-2,1	0,1
500 - 999	11	2 674 586	-19 980	2 777	2 657 383	2 532 974	100,6	-0,8	0,1
1 000 UND MEHR	11	2 674 586	-19 980	2 777	2 657 383	2 532 974	100,6	-0,8	0,1
INSGESAMT	1 647	20 710 552	-524 621	10 639	20 196 570	19 609 191	102,5	-2,6	0,1
7241,7242,7244,7245,7251,7255 UEBRIGER HOCH- U. TIEFBAU									
20 - 49	263	1 468 337	-37 464	678	1 431 550	1 388 320	102,6	-2,6	0,0
50 - 99	59	765 534	-40 547	175	725 163	701 432	106,6	-5,6	0,0
100 - 199	41	3 300 431	+126 846	23 253	3 450 531	3 131 234	95,6	+3,7	0,7
500 - 999	19	5 534 303	+48 835	24 106	5 607 244	5 220 987	98,7	+0,9	0,4
1 000 UND MEHR	41	3 300 431	+126 846	23 253	3 450 531	3 131 234	95,6	+3,7	0,7
INSGESAMT	363	5 534 303	+48 835	24 106	5 607 244	5 220 987	98,7	+0,9	0,4
72 HOCH- U. TIEFBAU									
20 - 49	5 219	25 791 611	-1 101 715	35 297	24 725 194	24 251 050	104,3	-4,5	0,1
50 - 99	1 960	23 780 978	-1 407 866	30 310	22 403 422	21 835 227	106,1	-6,3	0,1
100 - 199	830	22 167 478	-736 386	53 733	21 484 826	20 474 394	103,2	-3,4	0,3
200 - 499	345	21 751 159	-888 892	90 517	20 952 784	20 187 453	103,8	-4,2	0,4
500 - 999	66	10 328 662	-159 418	64 461	10 233 705	9 746 998	100,9	-1,6	0,6
1 000 UND MEHR	35	29 284 131	-286 142	84 829	29 082 819	27 000 320	100,7	-1,0	0,3
INSGESAMT	8 455	133 104 021	-4 580 419	359 147	128 882 749	123 495 441	103,3	-3,6	0,3
73 SPEZIALBAU									
20 - 49	288	1 585 640	-24 075	1 478	1 563 043	1 542 108	101,4	-1,5	0,1
50 - 99	103	1 254 290	-20 758	330	1 233 862	1 199 325	101,7	-1,7	0,0
100 - 199	29	746 272	+12 794	47	759 113	729 330	98,3	+1,7	0,0
200 - 499	19	3 007 222	+433	2 672	3 010 327	2 803 144	99,9	+0,0	0,1
500 - 999	19	6 593 424	-31 606	4 527	6 566 345	6 273 907	100,4	-0,5	0,1
1 000 UND MEHR	439	6 593 424	-31 606	4 527	6 566 345	6 273 907	100,4	-0,5	0,1
INSGESAMT	439	6 593 424	-31 606	4 527	6 566 345	6 273 907	100,4	-0,5	0,1
74 STUKKATEURGEWERBE, GIPSEREI, VERPUTZEREI									
20 - 49	343	1 448 595	-43 552	645	1 405 687	1 386 645	103,1	-3,1	0,0
50 - 99	58	606 281	-31 411	466	575 336	560 805	105,4	-5,5	0,1
100 - 199	13	596 434	+20 431	398	617 264	616 552	96,6	+3,3	0,1
500 - 999	13	2 651 310	-54 533	1 509	2 598 287	2 564 002	102,0	-2,1	0,1
1 000 UND MEHR	414	2 651 310	-54 533	1 509	2 598 287	2 564 002	102,0	-2,1	0,1
INSGESAMT	414	2 651 310	-54 533	1 509	2 598 287	2 564 002	102,0	-2,1	0,1
7510 ZIMMEREI, INGENIEURHOLZBAU									
20 - 49	334	1 479 103	-68 081	4 119	1 415 141	1 335 628	104,5	-4,8	0,3
50 - 99	38	527 163	+4 875	1 425	533 463	490 408	98,8	+0,9	0,3
100 - 199	38	2 006 266	-63 205	5 544	1 948 605	1 826 036	103,0	-3,2	0,3
500 - 999	372	2 006 266	-63 205	5 544	1 948 605	1 826 036	103,0	-3,2	0,3
1 000 UND MEHR	372	2 006 266	-63 205	5 544	1 948 605	1 826 036	103,0	-3,2	0,3
INSGESAMT	372	2 006 266	-63 205	5 544	1 948 605	1 826 036	103,0	-3,2	0,3

1) OHNE UMSATZSTEUER.

4 BRUTTOPRODUKTIONSWERT 1992
4.1 NACH BESCHAFTIGTENGROSSENKLASSEN
FRUEHERES BUNDESGBIET

BESCHAEFFTIGTE VON... BIS...	UNTER- NEHMEN	ELEMENTE DES BRUTTOPRODUKTIONSWERTES			BRUTTOPRODUKTIONSWERT 1)		ANTEIL AM BRUTTOPRODUKTIONSWERT		
		GESAMTUMSATZ	ZU- (+) BZW. ABNAHME (-) DER BESTAENDE AN UN- FERTIGEN U. FERTIGEN ERZEUGNISSEN	SELBST- ERSTELLTE ANLAGEN	INSGESAMT	DARUNTER JAHRES- BAULEISTUNG	GE- SAMT- UMSATZ	ZU- (+) BZW. AB- NAHME (-) DER BE- STAENDE AN UN- FERTIGEN U. FERT. ERZEUGN.	SELBST- ER- STELLTE AN- LAGEN
7550 DACHDECKEREI									
20 - 49	547	2 429 060	-35 510	695	2 394 244	2 352 142	101,5	-1,5	0,0
50 - 99	71	899 073	-22 500	75	876 648	851 933	102,6	-2,6	0,0
100 - 199	13	627 672	-23 316	884	605 241	557 010	103,7	-3,9	0,1
UNDE MEHR									
INSGESAMT	631	3 955 805	-81 325	1 653	3 876 133	3 761 084	102,1	-2,1	0,0
75 ZIMMEREI, DACHDECKEREI									
20 - 49	881	3 908 162	-103 591	4 814	3 809 386	3 687 769	102,6	-2,7	0,1
50 - 99	102	1 216 076	-28 496	238	1 187 818	1 157 420	102,4	-2,4	0,0
100 - 199	20	837 832	-12 444	2 146	827 534	741 930	101,2	-1,5	0,3
UNDE MEHR									
INSGESAMT	1 004	5 962 071	-144 531	7 198	5 824 738	5 587 120	102,4	-2,5	0,1
BAUHAUPTGEBWERBE									
20 - 49	6 732	32 734 008	-1 272 932	42 233	31 503 310	30 867 572	103,9	-4,0	0,1
50 - 99	2 223	26 857 625	-1 488 532	31 344	25 400 437	24 752 778	105,7	-5,9	0,1
100 - 199	886	23 858 046	-730 562	55 830	22 983 314	21 883 042	102,9	-3,2	0,2
200 - 499	362	23 012 531	-909 965	91 004	22 193 570	21 326 601	103,7	-4,1	0,4
500 - 999	71	10 976 364	-164 473	64 950	10 876 840	10 358 718	100,9	-1,5	0,6
1 000 - 1 999	38	31 072 251	-244 623	87 019	30 914 648	28 731 759	100,5	-0,8	0,3
UNDE MEHR									
INSGESAMT	10 311	148 310 826	-4 811 088	372 381	143 872 118	137 920 470	103,1	-3,3	0,3
7610 KLEMPNEREI, GAS- U. WASSERINSTALLATION									
20 - 49	784	3 034 660	-99 117	228	2 935 771	-	103,4	-3,4	0,0
50 - 99	100	1 049 121	-45 653	22	1 003 489	-	104,5	-4,5	0,0
100 - 199	37	892 206	-40 306	-	851 900	-	104,7	-4,7	-
UNDE MEHR									
INSGESAMT	921	4 975 987	-185 077	250	4 791 160	-	103,9	-3,9	0,0
7640 INSTALL. V. HEIZUNGS-, KLIMA- U. GESUNDHEITSTECHN. ANL.									
20 - 49	1 244	5 767 386	-184 196	803	5 583 993	-	103,3	-3,3	0,0
50 - 99	263	3 100 427	-58 323	1 145	3 043 249	-	101,9	-1,9	0,0
100 - 199	83	2 080 909	-38 678	642	2 042 873	-	101,9	-1,9	0,0
200 - 499	38	3 896 849	-55 194	3 945	3 845 600	-	101,3	-1,4	0,1
UNDE MEHR									
INSGESAMT	1 628	14 845 571	-336 391	6 536	14 515 715	-	102,3	-2,3	0,0
7670 ELEKTROINSTALLATION									
20 - 49	1 218	4 340 203	-42 501	919	4 298 621	-	101,0	-1,0	0,0
50 - 99	243	2 290 678	-57 732	1 417	2 234 363	-	102,5	-2,6	0,1
100 - 199	67	1 278 704	+31 654	569	1 310 926	-	97,5	+2,4	0,0
200 - 499	22	1 905 093	+10 549	6 561	1 922 203	-	99,1	+0,5	0,3
UNDE MEHR									
INSGESAMT	1 550	9 814 677	-58 030	9 466	9 766 114	-	100,5	-0,6	0,1
76 BAUINSTALLATION									
20 - 49	3 246	13 142 249	-325 814	1 950	12 818 384	-	102,5	-2,5	0,0
50 - 99	606	6 440 226	-161 709	2 584	6 281 101	-	102,5	-2,6	0,0
100 - 199	180	3 963 414	-35 677	1 211	3 928 948	-	100,9	-0,9	0,0
200 - 499	67	6 090 347	-56 298	10 507	6 044 555	-	100,8	-0,9	0,2
UNDE MEHR									
INSGESAMT	4 099	29 636 235	-579 498	16 252	29 072 989	-	101,9	-2,0	0,1
77 AUSBAUGEBWERBE (OH. BAUINSTALLATION)									
20 - 49	1 920	7 345 051	-133 221	1 854	7 213 684	-	101,8	-1,8	0,0
50 - 99	243	2 354 280	-76 056	847	2 279 071	-	103,3	-3,3	0,0
100 - 199	66	1 330 235	-16 800	899	1 314 335	-	101,2	-1,3	0,1
200 - 499	21	1 351 115	-43 797	1 245	1 308 563	-	103,3	-3,3	0,1
UNDE MEHR									
INSGESAMT	2 250	12 380 681	-269 873	4 845	12 115 653	-	102,2	-2,2	0,0
AUSBAUGEBWERBE									
20 - 49	5 167	20 487 299	-459 095	3 804	20 032 068	-	102,3	-2,3	0,0
50 - 99	849	8 794 506	-237 765	3 431	8 560 172	-	102,7	-2,8	0,0
100 - 199	246	5 293 649	-52 477	2 111	5 243 282	-	101,0	-1,0	0,0
200 - 499	88	7 441 462	-100 095	11 752	7 353 119	-	101,2	-1,4	0,2
UNDE MEHR									
INSGESAMT	6 349	42 016 916	-849 371	21 097	41 188 642	-	102,0	-2,1	0,1
BAUGEBWERBE INSGESAMT									
20 - 49	11 898	53 221 308	-1 731 967	46 037	51 535 378	30 867 572	103,3	-3,4	0,1
50 - 99	3 072	35 652 131	-1 726 297	34 775	33 960 609	24 752 778	105,0	-5,1	0,1
100 - 199	1 132	28 951 694	-783 039	57 941	28 226 596	21 883 042	102,6	-2,8	0,2
200 - 499	432	26 372 278	-967 986	96 133	25 500 425	21 326 601	103,4	-3,8	0,4
500 - 999	81	12 254 160	-180 058	65 779	12 139 880	10 358 718	100,9	-1,5	0,5
1 000 - 1 999	46	33 876 171	-271 113	92 814	33 697 872	28 731 759	100,5	-0,8	0,3
UNDE MEHR									
INSGESAMT	16 661	190 327 742	-5 660 460	393 478	185 060 760	137 920 470	102,8	-3,1	0,2

1) OHNE UMSATZSTEUER.

5 UMSATZ 1992
5.1 NACH BESCHAEFFTIGTENGRÖSSENKLASSEN
FRÜHERES BUNDESGBIET

BESCHAEFFTIGTE VON... BIS...	UNTER- NEHMEN	UMSATZ 1)						GESAMT- UMSATZ JE BESCHAEFF- TIGTEN	
		AUS EIGENEN ERZEUGNISSEN UND AUS IND./HANDW. DIENSTL.		AUS HANDELS- WARE	AUS SONST. NICHTIND./ N. HANDW. TAETIGKEITEN		DARUNTER ABGERECHNETE BAU- LEISTUNGEN		
		ZUSAMMEN	DARUNTER AUS IND./HANDW. DIENST- LEISTUNGEN 2)		ZUSAMMEN	DARUNTER AUS WOHNUNGS- VER- MIETUNG			INSGESAMT
ANZAHL		1 000 DM						DM	
7210 HOCH- U. TIEFBAU, GAS									
20 - 49	512	2 531 078	4 365	18 528	6 547	1 668	2 556 153	2 515 892	154 826
50 - 99	355	4 092 541	34 259	19 089	20 495	1 478	4 132 125	4 002 106	185 270
100 - 199	225	5 445 346	38 464	80 961	45 863	4 795	5 573 169	5 352 150	180 730
200 - 499	113	6 807 780	73 336	18 429	47 701	7 608	6 873 911	6 652 900	206 473
500 - 999	29	4 182 342	11 493	14 404	57 575	5 921	4 254 320	4 086 728	216 645
1 000 UND MEHR	23	23 656 802	79 598	82 789	443 214	26 089	24 182 585	22 526 695	270 969
INSGESAMT	1 257	46 716 689	241 514	234 179	621 395	47 558	47 572 263	45 136 472	221 754
7220 HOCHBAU (OH. FERTIGTEILBAU)									
20 - 49	3 004	14 205 183	22 492	146 774	87 807	50 804	14 439 763	14 176 373	159 108
50 - 99	786	9 295 135	52 070	92 436	79 936	35 086	9 467 507	9 230 239	178 614
100 - 199	217	6 215 715	138 953	30 322	41 087	11 049	6 287 123	6 106 291	216 577
200 - 499	81	5 815 652	54 274	8 073	60 154	27 095	5 883 879	5 768 988	259 100
500 - 999	11	2 209 046	19 219	10 459	49 602	1 388	2 269 107	2 176 528	242 872
1 000 UND MEHR	11	2 209 046	19 219	10 459	49 602	1 388	2 269 107	2 176 528	242 872
INSGESAMT	4 098	37 740 730	287 009	288 065	318 586	125 422	38 347 380	37 458 418	187 205
7231,7233,7235,7237 FERTIGTEILBAU IM HOCHBAU									
20 - 49	61	467 589	-	3 861	6 321	4 305	477 772	461 526	241 780
50 - 99	33	638 297	8 593	2 719	1 226	552	642 241	633 941	281 322
100 - 199	29	961 753	14 515	3 360	7 181	2 482	972 294	927 516	251 110
200 - 499	21	1 648 840	-	11 190	21 323	2 344	1 681 353	1 579 298	307 210
500 - 999	7	1 356 646	-	13 736	12 945	1 064	1 383 327	1 258 740	226 325
1 000 UND MEHR	7	1 356 646	-	13 736	12 945	1 064	1 383 327	1 258 740	226 325
INSGESAMT	151	5 073 125	23 108	34 866	48 995	10 748	5 156 987	4 861 020	261 562
7243 STRASSENBAU									
20 - 49	437	2 202 689	7 542	4 073	5 811	764	2 212 573	2 187 489	157 924
50 - 99	278	3 337 060	21 810	11 421	6 018	318	3 354 499	3 268 402	172 221
100 - 199	153	3 872 752	80 117	22 350	16 602	2 032	3 911 705	3 705 196	192 006
200 - 499	59	3 414 354	69 247	51 452	36 843	1 723	3 502 650	3 251 516	211 404
500 - 999	12	2 776 370	2 028	8 814	15 924	673	2 801 108	2 596 046	252 561
1 000 UND MEHR	12	2 776 370	2 028	8 814	15 924	673	2 801 108	2 596 046	252 561
INSGESAMT	939	15 603 226	180 744	98 110	81 199	5 509	15 782 535	15 008 649	193 602
7249 TIEFBAU, ANG.									
20 - 49	942	4 610 300	27 389	18 525	8 189	347	4 637 014	4 554 420	152 829
50 - 99	450	5 387 164	257 267	5 801	26 106	3 434	5 419 071	5 344 830	175 305
100 - 199	183	4 601 526	103 783	122 105	28 766	2 862	4 752 397	4 522 089	188 836
200 - 499	61	3 215 994	-	1 192	10 299	185	3 227 484	3 159 587	181 539
500 - 999	11	2 628 480	-	40 582	5 524	46	2 674 586	2 552 676	242 680
1 000 UND MEHR	11	2 628 480	-	40 582	5 524	46	2 674 586	2 552 676	242 680
INSGESAMT	1 647	20 443 464	388 438	188 204	78 884	6 874	20 710 552	20 133 603	179 748
7241,7242,7244,7245,7251,7255 UEBRIGER HOCH- U. TIEFBAU									
20 - 49	263	1 427 402	22 332	9 579	31 355	481	1 468 337	1 424 975	181 299
50 - 99	59	751 038	9 943	2 081	12 435	5 605	765 534	741 972	180 146
100 - 199	41	3 206 655	199 139	39 260	54 516	150	3 300 431	3 011 539	170 369
200 - 499	61	3 215 994	-	1 192	10 299	185	3 227 484	3 159 587	181 539
500 - 999	11	2 628 480	-	40 582	5 524	46	2 674 586	2 552 676	242 680
1 000 UND MEHR	11	2 628 480	-	40 582	5 524	46	2 674 586	2 552 676	242 680
INSGESAMT	363	5 385 095	225 414	50 900	98 307	6 246	5 534 303	5 178 486	175 701
72 HOCH- U. TIEFBAU									
20 - 49	5 219	25 444 241	84 119	201 340	146 030	58 369	25 791 611	25 320 675	159 512
50 - 99	1 960	23 501 235	377 943	133 528	146 216	46 473	23 780 978	23 221 490	176 539
100 - 199	830	21 714 085	403 797	283 298	170 095	23 219	22 167 478	21 167 337	197 207
200 - 499	345	21 476 724	196 857	95 271	179 164	38 956	21 751 159	20 984 067	220 020
500 - 999	66	10 165 261	32 741	70 166	93 235	8 922	10 328 662	9 850 413	234 528
1 000 UND MEHR	35	28 660 784	250 772	110 721	512 626	26 417	29 284 131	27 232 665	253 285
INSGESAMT	8 455	130 962 330	1 346 228	894 324	1 247 366	202 357	133 104 021	127 776 647	199 460
73 SPEZIALBAU									
20 - 49	288	1 576 084	61 055	3 371	6 186	219	1 585 640	1 564 976	184 055
50 - 99	103	1 228 123	21 562	11 761	14 405	2 208	1 254 290	1 219 834	187 715
100 - 199	29	717 478	27 141	1 925	26 869	299	746 272	716 491	177 221
200 - 499	19	2 940 476	51 105	35 869	30 877	3 417	3 007 222	2 798 991	191 377
500 - 999	19	2 940 476	51 105	35 869	30 877	3 417	3 007 222	2 798 991	191 377
1 000 UND MEHR	19	2 940 476	51 105	35 869	30 877	3 417	3 007 222	2 798 991	191 377
INSGESAMT	439	6 462 161	160 863	52 926	78 337	6 143	6 593 424	6 300 291	187 199
74 STUKKATEURGEWERBE, GIPSEREI, VERPUTZEREI									
20 - 49	343	1 435 519	5 086	1 289	11 787	2 627	1 448 595	1 430 194	143 407
50 - 99	58	595 589	-	9 955	737	173	606 281	591 733	156 829
100 - 199	13	596 262	22 300	51	122	-	596 434	596 121	237 431
200 - 499	13	596 262	22 300	51	122	-	596 434	596 121	237 431
500 - 999	13	596 262	22 300	51	122	-	596 434	596 121	237 431
1 000 UND MEHR	13	596 262	22 300	51	122	-	596 434	596 121	237 431
INSGESAMT	414	2 627 370	27 385	11 294	12 646	2 799	2 651 310	2 618 048	160 888
7510 ZIMMEREI, INGENIEURHOLZBAU									
20 - 49	334	1 464 219	2 016	13 524	1 360	276	1 479 103	1 397 529	154 571
50 - 99	38	517 849	-	8 998	316	18	527 163	484 576	178 272
100 - 199	38	517 849	-	8 998	316	18	527 163	484 576	178 272
200 - 499	38	517 849	-	8 998	316	18	527 163	484 576	178 272
500 - 999	38	517 849	-	8 998	316	18	527 163	484 576	178 272
1 000 UND MEHR	38	517 849	-	8 998	316	18	527 163	484 576	178 272
INSGESAMT	372	1 982 068	2 016	22 522	1 676	294	2 006 266	1 882 105	160 166

1) OHNE UMSATZSTEUER- 2) BAUHAUPTGEWERBE: UMSATZERLOESE AUS EIGENER NACHUNTERNEHMERTAEITIGKEIT

5 UMSATZ 1992
5.1 NACH BESCHAFTIGTENGROSSENKLASSEN
FRÜHERES BUNDESGBIET

BESCHAFTIGTE VON... BIS...	UNTER- NEHMEN	UMSATZ 1)							GESAMT- UMSATZ JE BESCHAFT- TIGTEN
		AUS EIGENEN ERZEUGNISSEN UND AUS IND./HANDW. DIENSTL.			AUS HANDELS- WARE	AUS SONST. NICHTIND./ N.HANDW. TAETIGKEITEN		DARUNTER ABGERECHNETE BAU- LEISTUNGEN	
		ZUSAMMEN	DARUNTER AUS IND./HANDW. DIENST- LEISTUNGEN 2)	ZUSAMMEN		DARUNTER AUS WOHNUNGS- VER- MIETUNG	INSGESAMT		
ANZAHL									
7550 DACHDECKEREI									
20 - 49	547	2 405 216	951	22 478	1 366	396	2 429 060	2 386 892	154 704
50 - 99	71	888 671	26 673	9 233	1 169	17	899 073	874 432	192 227
100 - 199	13	579 543	-	14 920	33 210	10 469	627 672	579 487	242 717
INSGESAMT	631	3 873 430	27 624	46 630	35 745	10 882	3 955 805	3 840 811	172 257
75 ZIMMEREI, DACHDECKEREI									
20 - 49	881	3 869 435	2 967	36 001	2 726	672	3 908 162	3 784 421	154 654
50 - 99	102	1 201 319	26 673	13 483	1 273	32	1 216 076	1 185 734	183 830
100 - 199	20	784 744	-	19 667	33 421	10 472	837 832	752 761	232 407
INSGESAMT	1 004	5 855 498	29 640	69 152	37 421	11 176	5 962 071	5 722 916	167 990
BAUHAUPTGWERBE									
20 - 49	6 732	32 325 279	153 227	242 001	166 729	61 886	32 734 008	32 100 266	159 152
50 - 99	2 223	26 526 267	426 178	168 727	162 631	48 886	26 857 625	26 218 790	176 845
100 - 199	886	23 126 118	453 238	302 582	229 346	33 779	23 658 046	22 568 599	197 093
200 - 499	362	22 700 255	247 962	126 923	185 353	39 229	23 012 531	22 141 955	221 277
500 - 999	71	10 806 873	32 741	75 129	94 362	9 131	10 976 364	10 467 033	230 198
1 000 - 1 999	38	30 422 567	250 772	112 335	537 349	29 564	31 072 251	28 921 258	248 082
INSGESAMT	10 311	145 907 359	1 564 117	1 027 696	1 375 770	222 475	148 310 826	142 417 902	196 565
7610 KLEMPNEREI, GAS- U. WASSERINSTALLATION									
20 - 49	784	2 990 599	60 097	39 889	4 171	393	3 034 660	-	137 404
50 - 99	100	1 006 875	11 424	39 485	2 761	533	1 049 121	-	157 809
100 - 199	37	883 616	6 150	3 419	5 171	176	892 206	-	156 144
INSGESAMT	921	4 881 090	77 671	82 793	12 103	1 101	4 975 987	-	144 450
7640 INSTALL. V. HEIZUNGS-, KLIMA- U. GESUNDHEITSTECHN. ANL.									
20 - 49	1 244	5 672 027	34 130	86 204	9 155	411	5 767 386	-	157 294
50 - 99	263	2 713 797	-	381 583	5 048	1 295	3 100 427	-	179 620
100 - 199	83	2 032 981	119 021	36 830	11 088	1 115	2 080 909	-	182 728
200 - 499	38	3 809 460	96 950	54 111	33 278	521	3 896 849	-	228 693
INSGESAMT	1 628	14 228 275	250 102	558 727	58 569	3 343	14 845 571	-	178 967
7670 ELEKTROINSTALLATION									
20 - 49	1 218	3 934 972	32 627	382 848	22 383	2 348	4 340 203	-	122 562
50 - 99	243	2 064 688	26 488	189 610	36 379	3 519	2 290 678	-	141 872
100 - 199	67	1 206 820	11 886	54 639	17 245	891	1 278 704	-	142 843
200 - 499	22	1 820 482	27 267	77 948	6 663	282	1 905 093	-	178 146
INSGESAMT	1 550	9 026 962	98 267	705 045	82 670	7 040	9 814 677	-	137 838
76 BAUINSTALLATION									
20 - 49	3 246	12 597 598	126 853	508 941	35 710	3 151	13 142 249	-	139 567
50 - 99	606	5 785 360	37 912	610 677	44 188	5 348	6 440 226	-	158 424
100 - 199	180	3 838 571	133 365	94 657	30 186	2 018	3 963 414	-	162 744
200 - 499	67	5 914 798	127 910	132 290	43 259	967	6 090 347	-	206 917
INSGESAMT	4 099	28 136 327	426 040	1 346 565	153 343	11 484	29 636 235	-	157 136
77 AUSBAUGEWERBE (OH. BAUINSTALLATION)									
20 - 49	1 920	7 013 869	89 478	280 367	50 814	6 664	7 345 051	-	134 100
50 - 99	243	2 297 827	7 992	43 650	12 803	1 701	2 354 280	-	147 530
100 - 199	66	1 261 991	41 129	62 116	6 128	741	1 330 235	-	151 373
200 - 499	21	1 347 579	-	1 498	2 037	612	1 351 115	-	134 803
INSGESAMT	2 250	11 921 268	138 599	387 631	71 782	9 718	12 380 681	-	138 267
AUSBAUGEWERBE									
20 - 49	5 167	19 611 467	216 331	789 309	86 524	9 816	20 487 299	-	137 556
50 - 99	849	8 083 188	45 904	654 327	56 991	7 048	8 794 506	-	155 353
100 - 199	246	5 100 562	174 494	156 772	36 314	2 759	5 293 649	-	159 729
200 - 499	88	7 262 378	127 910	133 788	45 296	1 579	7 441 462	-	188 599
INSGESAMT	6 349	40 057 595	564 639	1 734 197	225 124	21 202	42 016 916	-	151 061
BAUGEWERBE INSGESAMT									
20 - 49	11 898	51 936 746	369 558	1 031 309	253 252	71 702	53 221 308	32 100 266	150 082
50 - 99	3 072	34 809 455	472 082	823 055	219 622	55 934	35 652 131	26 218 790	171 010
100 - 199	1 132	28 226 680	627 731	459 354	265 660	36 538	28 951 694	22 568 599	189 008
200 - 499	432	25 915 375	339 565	246 623	210 279	40 495	26 372 278	22 141 955	213 051
500 - 999	81	12 072 115	69 048	85 329	96 715	9 187	12 254 160	10 467 033	228 737
1 000 - 1 999	46	33 204 584	250 772	116 222	555 365	29 821	33 876 171	28 921 258	243 660
INSGESAMT	16 661	185 964 955	2 128 756	2 761 893	1 600 894	243 677	190 327 742	142 417 902	184 308

1) OHNE UMSATZSTEUER- 2) BAUHAUPTGWERBE: UMSATZERLOESE AUS EIGENER NACHUNTERNEHMERTAETIGKEIT

6 LAGERBESTAENDE 1992
NACH BESCHAEFTIGTENGROESSENKLASSEN

FRUEHERES BUNDESGBIET

BESCHAEFTIGTE VON... BIS...	LAGERBESTAENDE 1)								
	AN ROH-, HILFS- UND BETRIEBSSTOFFEN			AN UNFERTIGEN UND FERTIGEN ERZEUG- NISSEN AUS EIGENER PRODUKTION			AN HANDELSWARE		
	ANFANG	ENDE	ZU-(+) BZW. ABN.(-)	ANFANG	ENDE	ZU-(+) BZW. ABN.(-)	ANFANG	ENDE	ZU-(+) BZW. ABN.(-)
	DES GESCHAFTSJAHRES			DES GESCHAFTSJAHRES			DES GESCHAFTSJAHRES		
1 000 DM		%	1 000 DM		%	1 000 DM		%	
7210 HOCH- U. TIEFBAU, OAS									
20 - 49	23 307	22 911	-1,7	586 016	465 522	-20,6	1 982	1 875	-5,4
50 - 99	41 540	37 027	-10,9	1 263 606	1 051 866	-16,8	2 127	2 327	+9,4
100 - 199	76 812	58 212	-24,2	2 065 126	1 805 863	-12,6	3 615	4 006	+10,8
200 - 499	37 170	37 852	+1,8	2 679 465	2 112 734	-21,2	3 413	3 724	+9,1
500 - 999	23 016	25 523	+10,9	1 974 883	1 917 115	-2,9	3 283	2 841	-13,4
1 000 UND MEHR	221 917	171 175	-22,9	11 738 284	11 600 940	-1,2	18 781	17 180	-8,6
INSGESAMT	423 761	352 700	-16,8	20 307 380	18 954 040	-6,7	33 200	31 954	-3,8
7220 HOCHBAU (OH. FERTIGTEILBAU)									
20 - 49	176 346	120 162	-31,9	3 353 389	2 703 905	-19,4	51 058	28 545	-44,1
50 - 99	101 568	108 445	+6,8	2 931 955	2 335 508	-20,3	22 208	24 369	+9,7
100 - 199	44 430	44 853	+1,0	2 458 386	2 195 031	-10,7	1 475	957	-35,1
200 - 499	18 675	18 771	+0,5	2 419 795	2 386 542	-1,4	-	-	-
500 - 999	12 897	12 233	-5,2	773 785	533 219	-31,1	11	15	+33,3
1 000 UND MEHR	12 897	12 233	-5,2	773 785	533 219	-31,1	11	15	+33,3
INSGESAMT	353 915	304 463	-14,0	11 937 290	10 154 204	-14,9	74 753	53 886	-27,9
7231, 7233, 7235, 7237 FERTIGTEILBAU IM HOCHBAU									
20 - 49	13 130	12 672	-3,5	65 854	44 829	-31,9	1 718	1 394	-18,8
50 - 99	17 803	17 548	-1,4	151 212	108 742	-28,1	-	-	-
100 - 199	30 902	31 551	+2,1	155 558	181 614	+16,7	4	280	+68,9
200 - 499	41 894	41 161	-1,7	256 206	172 913	-32,5	2 309	2 345	+1,6
500 - 999	18 046	20 132	+11,6	208 011	211 639	+1,7	45	60	+33,1
1 000 UND MEHR	18 046	20 132	+11,6	208 011	211 639	+1,7	45	60	+33,1
INSGESAMT	121 774	123 064	+1,1	836 841	719 737	-14,0	4 077	4 080	+0,1
7243 STRASSENBAU									
20 - 49	17 377	17 725	+2,0	407 875	290 852	-28,7	18	18	-
50 - 99	20 033	20 230	+1,0	879 945	630 044	-28,4	1 067	402	-62,3
100 - 199	28 582	32 760	+14,6	1 086 979	854 422	-21,4	1 748	1 254	-28,3
200 - 499	25 976	27 739	+6,8	1 301 970	1 115 039	-14,4	13 892	12 896	-7,2
500 - 999	16 113	16 940	+5,1	748 778	684 085	-8,6	-	-	-
1 000 UND MEHR	16 113	16 940	+5,1	748 778	684 085	-8,6	-	-	-
INSGESAMT	108 080	115 393	+6,8	4 425 546	3 574 443	-19,2	16 725	14 569	-12,9
7249 TIEFBAU, ANG.									
20 - 49	60 687	59 661	-1,7	829 174	672 949	-18,8	629	304	-51,6
50 - 99	119 772	133 295	+11,3	1 344 596	1 077 834	-19,8	93	92	-0,3
100 - 199	50 363	58 869	+16,9	1 513 413	1 499 041	-0,9	5 679	7 247	+27,6
200 - 499	46 914	50 241	+7,1	799 146	731 864	-8,4	246	207	-16,1
500 - 999	32 581	31 085	-4,6	940 693	920 713	-2,1	2 465	2 589	+5,0
1 000 UND MEHR	32 581	31 085	-4,6	940 693	920 713	-2,1	2 465	2 589	+5,0
INSGESAMT	310 316	333 151	+7,4	5 427 022	4 902 401	-9,7	9 112	10 440	+14,6
7241, 7242, 7244, 7245, 7251, 7255 UEBRIGER HOCH- U. TIEFBAU									
20 - 49	17 354	20 949	+20,7	227 957	190 493	-16,4	324	390	+20,2
50 - 99	6 004	7 109	+18,4	167 422	126 875	-24,2	150	206	+37,7
100 - 199	71 309	78 180	+9,6	581 527	688 373	+22,6	802	1 068	+33,1
200 - 499	71 309	78 180	+9,6	581 527	688 373	+22,6	802	1 068	+33,1
500 - 999	94 668	106 239	+12,2	956 906	1 005 741	+5,1	1 277	1 664	+30,4
1 000 UND MEHR	94 668	106 239	+12,2	956 906	1 005 741	+5,1	1 277	1 664	+30,4
INSGESAMT	344 314	390 895	+13,4	3 455 415	3 027 337	-15,3	3 680	4 816	+31,1
72 HOCH- U. TIEFBAU									
20 - 49	308 201	254 081	-17,6	5 470 265	4 368 551	-20,1	55 729	32 526	-41,6
50 - 99	306 719	323 653	+5,5	6 738 736	5 330 869	-20,9	25 644	27 398	+6,8
100 - 199	235 817	232 902	-1,2	7 455 060	6 718 674	-9,9	12 653	14 105	+11,5
200 - 499	175 774	179 904	+2,3	7 675 276	6 786 383	-11,6	20 070	19 268	-4,0
500 - 999	95 307	97 756	+2,6	3 548 234	3 388 816	-4,5	5 778	5 472	-5,3
1 000 UND MEHR	290 697	246 715	-15,1	13 003 415	12 717 273	-2,2	19 269	17 824	-7,5
1 000 UND MEHR	290 697	246 715	-15,1	13 003 415	12 717 273	-2,2	19 269	17 824	-7,5
INSGESAMT	1 412 515	1 335 010	-5,5	43 890 985	39 310 567	-10,4	139 144	116 583	-16,2
73 SPEZIALBAU									
20 - 49	42 240	35 664	-15,6	245 533	221 458	-9,8	1 640	1 119	-31,8
50 - 99	22 274	22 930	+2,9	179 950	159 191	-11,5	399	1 003	+51,3
100 - 199	14 610	13 872	-5,1	104 661	117 455	+12,2	-	-	-
200 - 499	53 831	50 356	-6,5	413 548	413 981	+0,1	2 236	2 463	+10,2
500 - 999	132 955	122 822	-7,6	943 691	912 085	-3,3	4 275	4 585	+7,3
1 000 UND MEHR	132 955	122 822	-7,6	943 691	912 085	-3,3	4 275	4 585	+7,3
INSGESAMT	366 955	345 644	-6,1	2 727 483	2 527 170	-7,3	8 619	9 295	+7,8
74 STUKKATEURGERWERBE, GIPSEREI, VERPUTZEREI									
20 - 49	15 106	14 928	-1,2	216 056	172 504	-20,2	485	435	-10,3
50 - 99	8 689	9 108	+4,8	137 911	106 500	-22,8	1 251	1 019	-18,6
100 - 199	4 270	5 063	+18,6	187 937	208 368	+10,9	-	-	-
200 - 499	4 270	5 063	+18,6	187 937	208 368	+10,9	-	-	-
500 - 999	28 065	29 099	+3,7	541 904	487 371	-10,1	1 736	1 453	-16,3
1 000 UND MEHR	28 065	29 099	+3,7	541 904	487 371	-10,1	1 736	1 453	-16,3
INSGESAMT	56 335	58 303	+3,5	1 525 805	1 262 116	-16,7	3 211	2 907	-9,5
7510 ZIMMEREI, INGENIEURHOLZBAU									
20 - 49	45 497	48 244	+6,0	231 742	163 662	-29,4	2 311	1 317	-43,0
50 - 99	31 819	37 359	+17,4	84 198	89 073	+5,8	1 527	1 933	+26,6
100 - 199	77 316	85 603	+10,7	315 940	252 735	-20,0	3 837	2 711	-29,4
200 - 499	77 316	85 603	+10,7	315 940	252 735	-20,0	3 837	2 711	-29,4
500 - 999	77 316	85 603	+10,7	315 940	252 735	-20,0	3 837	2 711	-29,4
1 000 UND MEHR	77 316	85 603	+10,7	315 940	252 735	-20,0	3 837	2 711	-29,4
INSGESAMT	232 258	242 819	+4,6	957 760	750 905	-21,1	10 502	7 682	-26,8

1) OHNE UMSATZSTEUER (VORSTEUER)

6 LAGERBESTAENDE 1992
NACH BESCHAEFFTIGTENGRÖSSENKLASSEN

FRUEHERES BUNDESGBIET

BESCHAEFFTIGTE VDN... BIS...	LAGERBESTAENDE 1)								
	AN ROH-,HILFS- UND BETRIEBSSTOFFEN			AN UNFERTIGEN UND FERTIGEN ERZEUG- NISSEN AUS EIGENER PRODUKTION			AN HANDELSWARE		
	ANFANG	ENDE	ZU-(+) BZW. ABN.(-)	ANFANG	ENDE	ZU-(+) BZW. ABN.(-)	ANFANG	ENDE	ZU-(+) BZW. ABN.(-)
	DES GESCHAFTSJAHRES		%	DES GESCHAFTSJAHRES		%	DES GESCHAFTSJAHRES		%
1 000 DM			1 000 DM			1 000 DM			
7550 DACHDECKEREI									
20 - 49	78 084	76 032	-2,6	289 571	254 061	-12,3	556	621	+11,6
50 - 99	13 476	13 524	+0,4	143 967	121 467	-15,6	1 361	1 528	+12,3
100 UND MEHR	28 438	29 670	+4,3	154 892	131 576	-15,1	1 955	1 890	-3,3
INSGESAMT	119 998	119 226	-0,6	588 430	507 105	-13,8	3 872	4 039	+4,3
75 ZIMMEREI, DACHDECKEREI									
20 - 49	123 581	124 277	+0,6	521 314	417 723	-19,9	2 866	1 938	-32,4
50 - 99	27 311	27 805	+1,8	191 037	162 542	-14,9	1 870	2 024	+8,3
100 UND MEHR	46 422	52 748	+13,6	192 020	179 576	-6,5	2 974	2 787	-6,3
INSGESAMT	197 314	204 829	+3,8	904 371	759 840	-16,0	7 710	6 749	-12,5
BAUHAUPTGEWERBE									
20 - 49	489 128	428 949	-12,3	6 453 168	5 180 236	-19,7	60 721	36 018	-40,7
50 - 99	364 994	383 495	+5,1	7 247 634	5 759 102	-20,5	29 164	31 443	+7,8
100 - 199	264 401	261 939	-0,9	7 769 375	7 038 813	-9,4	12 804	14 210	+11,0
200 - 499	208 840	217 931	+4,4	7 872 255	6 962 290	-11,6	22 857	22 249	-2,7
500 - 999	128 016	129 355	+1,0	3 696 641	3 532 168	-4,4	8 050	7 637	-5,1
1 000 UND MEHR	315 470	270 090	-14,4	13 241 878	12 997 255	-1,8	19 269	17 824	-7,5
INSGESAMT	1 770 849	1 691 760	-4,5	46 280 951	41 469 863	-10,4	152 865	129 381	-15,4
7610 KLEMPNEREI, GAS- U. WASSERINSTALLATION									
20 - 49	106 177	112 398	+5,9	412 145	313 028	-24,0	7 619	9 145	+20,0
50 - 99	53 010	62 553	+18,0	248 444	202 791	-18,4	10 862	11 202	+3,1
100 UND MEHR	24 198	24 508	+1,3	207 751	167 445	-19,4	-	-	-
INSGESAMT	183 385	199 458	+8,8	868 340	683 263	-21,3	18 480	20 347	+10,1
7640 INSTALL. V. HEIZUNGS-, KLIMA- U. GESUNDHEITSTECHN. ANL.									
20 - 49	150 694	153 044	+1,6	935 485	751 289	-19,7	3 663	3 587	-2,1
50 - 99	51 718	52 358	+1,2	718 709	660 386	-8,1	13 705	12 362	-9,8
100 - 199	58 617	55 877	-4,7	669 009	630 331	-5,8	3 889	4 123	+6,0
200 UND MEHR	50 533	51 936	+2,8	1 036 867	981 673	-5,3	1 923	1 677	-12,8
INSGESAMT	311 563	313 216	+0,5	3 360 070	3 023 679	-10,0	23 181	21 748	-6,2
7670 ELEKTROINSTALLATION									
20 - 49	108 733	113 367	+4,3	536 191	493 690	-7,9	59 880	58 497	-2,3
50 - 99	63 811	75 595	+18,5	449 530	391 799	-12,8	37 520	35 644	-5,0
100 - 199	23 539	24 887	+5,7	328 520	360 173	+9,6	21 701	19 085	-12,1
200 UND MEHR	41 229	40 384	-2,0	459 675	470 224	+2,3	12 548	12 731	+1,5
INSGESAMT	237 312	254 234	+7,1	1 773 916	1 715 886	-3,3	131 649	125 956	-4,3
76 BAUINSTALLATION									
20 - 49	365 604	378 810	+3,6	1 883 821	1 558 007	-17,3	71 162	71 229	+0,1
50 - 99	168 539	190 506	+13,0	1 416 684	1 254 975	-11,4	62 087	59 207	-4,6
100 - 199	98 176	97 289	-0,9	1 128 442	1 092 765	-3,2	25 590	23 208	-9,3
200 UND MEHR	99 940	100 302	+0,4	1 573 380	1 517 081	-3,6	14 472	14 408	-0,4
INSGESAMT	732 259	766 908	+4,7	6 002 326	5 422 828	-9,7	173 310	168 052	-3,0
77 AUSBAUGEWERBE (DH. BAUINSTALLATION)									
20 - 49	172 737	186 798	+8,1	656 997	523 776	-20,3	41 840	43 217	+3,3
50 - 99	44 118	45 612	+3,4	331 473	255 417	-22,9	5 905	5 672	-3,9
100 - 199	22 439	23 778	+6,0	209 432	192 633	-8,0	9 230	11 113	+20,4
200 UND MEHR	9 377	10 307	+9,9	140 219	96 422	-31,2	15	48	+23,2
INSGESAMT	248 671	266 496	+7,2	1 338 121	1 068 248	-20,2	56 989	60 050	+5,4
AUSBAUGEWERBE									
20 - 49	538 340	565 608	+5,1	2 540 818	2 081 784	-18,1	113 002	114 446	+1,3
50 - 99	212 657	236 118	+11,0	1 748 157	1 510 392	-13,6	67 991	64 879	-4,6
100 - 199	120 616	121 067	+0,4	1 337 874	1 285 397	-3,9	34 819	34 320	-1,4
200 UND MEHR	109 316	110 610	+1,2	1 713 593	1 613 504	-5,8	14 487	14 457	-0,2
INSGESAMT	980 930	1 033 403	+5,3	7 340 448	6 491 076	-11,6	230 300	228 102	-1,0
BAUGEWERBE INSGESAMT									
20 - 49	1 027 468	994 557	-3,2	8 993 986	7 262 019	-19,3	173 723	150 463	-13,4
50 - 99	577 651	619 614	+7,3	8 996 790	7 269 494	-19,2	97 156	96 323	-0,9
100 - 199	365 017	383 007	+5,0	9 107 249	8 324 210	-8,6	47 624	48 530	+1,9
200 - 499	269 435	280 089	+4,0	8 783 446	7 815 461	-11,0	36 562	35 900	-1,8
500 - 999	147 707	147 323	-0,3	3 959 227	3 779 168	-4,5	8 572	8 316	-3,0
1 000 UND MEHR	344 501	300 573	-12,8	13 781 700	13 510 587	-2,0	19 528	17 951	-8,1
INSGESAMT	2 751 779	2 725 163	-1,0	53 621 399	47 960 939	-10,6	383 165	357 483	-7,5

1) OHNE UMSATZSTEUER (VORSTEUER)

7 MATERIALVERBRAUCH, EINSATZ AN HANDELSKOSTEN FUER FREMD- UND NACHUNTERNEHMER NACH BESCHAFTIGT FRUEHERES 1 000

LFD. NR.	BESCHAFTIGTE VON... BIS...	EINGAENGE AN ROH-, HILFS- UND BETRIEBSSTOFFEN	ANFANGS-BESTAND ABZUEGLICH ENDBESTAND AN RHB-STOFFEN	VERBRAUCH AN ROH-, HILFS- UND BETRIEBSSTOFFEN (MATERIALVERBRAUCH)		EINGAENGE AN HANDELSWARE	ANFANGS-BESTAND ABZUEGLICH ENDBESTAND AN HANDELSWARE	EINSATZ AN HANDELSWARE (SP.5+6)	KOSTEN FUER LOHN-ARBEITEN 1)
				INSGESAMT (SP.1+2)	DARUNTER ENERGIE-VERBRAUCH				
		1	2	3	4	5	6	7	8
7210 HOCH- U.									
1	20 - 49	691 776	+396	692 172	33 400	16 005	+107	16 112	322 310
2	50 - 99	1 029 224	+4 513	1 033 737	52 896	16 013	-201	15 812	604 829
3	100 - 199	1 262 012	+18 600	1 280 612	80 399	73 405	-391	73 014	1 078 850
4	200 - 499	1 423 549	-682	1 422 867	90 963	14 754	-311	14 443	1 805 854
5	500 - 999	786 461	-2 507	783 953	56 579	12 041	+441	12 482	1 379 570
6	1 000 UND MEHR	3 869 510	+50 742	3 920 252	207 851	65 784	+1 601	67 384	9 420 004
7	INSGESAMT	9 062 531	+71 061	9 133 592	522 089	198 001	+1 246	199 247	14 611 416
7220 HOCHBAU (OH.									
8	20 - 49	4 042 981	+56 184	4 099 165	120 413	107 078	+22 513	129 591	2 341 210
9	50 - 99	2 174 842	-6 877	2 167 965	80 996	89 195	-2 161	87 034	2 072 189
10	100 - 199	1 423 706	-423	1 423 283	52 554	24 793	+518	25 311	1 672 743
11	200 - 499	1 037 015	-96	1 036 919	40 039	7 797	-	7 797	2 267 601
12	500 - 999	366 047	+664	366 711	21 099	8 876	-4	8 872	672 891
13	INSGESAMT	9 044 591	+49 452	9 094 043	315 102	237 740	+20 867	258 607	9 026 634
7231, 7233, 7235, 7237									
14	20 - 49	157 636	+457	158 093	5 604	3 020	+324	3 344	64 721
15	50 - 99	180 892	+255	181 148	6 605	2 222	-	2 222	145 814
16	100 - 199	295 034	-649	294 385	9 454	3 586	-275	3 311	291 819
17	200 - 499	378 166	+733	378 899	11 881	7 850	-36	7 814	441 894
18	500 - 999	315 772	-2 086	313 687	14 650	10 950	-15	10 935	377 112
19	INSGESAMT	1 327 500	-1 290	1 326 210	48 194	27 628	-3	27 625	1 321 360
7243 STRASSEN									
20	20 - 49	560 794	-348	560 446	48 006	4 063	-	4 063	197 694
21	50 - 99	951 836	-197	951 639	88 519	9 966	+665	10 631	381 948
22	100 - 199	1 109 952	-4 178	1 105 774	117 401	16 406	+494	16 901	357 671
23	200 - 499	858 933	-1 763	857 170	80 714	35 043	+996	36 039	474 379
24	500 - 999	880 413	-827	879 587	59 213	8 481	-	8 481	471 499
25	INSGESAMT	4 361 929	-7 313	4 354 616	393 854	73 959	+2 155	76 114	1 883 190
7249 TIEF									
26	20 - 49	944 232	+1 026	945 258	133 219	17 946	+325	18 271	370 537
27	50 - 99	1 163 492	-13 522	1 149 969	110 993	4 692	0	4 693	534 824
28	100 - 199	973 559	-8 506	965 053	100 443	76 754	-1 568	75 186	558 769
29	200 - 499	578 392	-3 328	575 064	67 394	1 043	+40	1 083	652 023
30	500 - 999	475 429	+1 496	476 924	36 640	38 391	-124	38 267	667 560
31	INSGESAMT	4 135 103	-22 835	4 112 268	448 689	138 827	-1 327	137 500	2 783 713
7241, 7242, 7244, 7245, 7251, 7255									
32	20 - 49	267 105	-3 595	263 510	38 669	8 557	-66	8 492	168 824
33	50 - 99	128 451	-1 105	127 345	17 513	1 597	-57	1 531	103 679
34	100 - 199	504 444	-6 871	497 574	55 789	34 513	-266	34 247	463 158
35	INSGESAMT	900 000	-11 571	888 429	111 971	44 657	-388	44 269	735 660
72 HOCH- U.									
36	20 - 49	6 664 524	+54 120	6 718 643	379 311	156 670	+23 203	179 873	3 465 296
37	50 - 99	5 628 736	-16 933	5 611 803	357 523	123 675	-1 753	121 922	3 843 293
38	100 - 199	5 163 503	+2 915	5 166 418	380 698	217 299	-1 452	215 837	4 064 510
39	200 - 499	4 366 129	-4 130	4 361 999	310 049	69 987	+802	70 790	5 717 649
40	500 - 999	2 131 342	-2 449	2 128 893	153 335	64 300	+306	64 606	2 925 114
41	1 000 UND MEHR	4 877 420	+43 982	4 921 402	258 982	88 891	+1 444	90 335	10 346 122
42	INSGESAMT	28 831 654	+77 505	28 909 159	1 839 898	720 811	+22 551	743 362	30 361 974
73 SPEZIAL									
43	20 - 49	440 002	+6 576	446 578	20 533	3 812	+521	4 334	199 444
44	50 - 99	333 534	-655	332 879	14 694	10 551	-604	9 947	191 346
45	100 - 199	184 898	+798	185 696	9 084	1 798	-	1 798	157 764
46	200 - 499	712 966	+3 474	716 440	13 486	30 552	-228	30 324	620 259
47	INSGESAMT	1 671 401	+10 133	1 681 534	57 797	46 653	-310	46 342	1 168 814
74 STUKKATEURGEWERBE,									
48	20 - 49	309 317	+179	309 496	11 446	1 098	+50	1 148	190 475
49	50 - 99	113 002	-419	112 583	4 822	9 388	+233	9 621	76 737
50	100 - 199	153 983	-793	153 190	3 550	40	-	40	146 523
51	INSGESAMT	576 303	-1 034	575 269	19 818	10 526	+283	10 809	413 735
7510 ZIMMEREI,									
52	20 - 49	491 786	-2 747	489 039	15 748	9 526	+993	10 519	99 853
53	50 - 99	205 724	-5 539	200 184	5 839	7 699	+133	7 832	55 163
54	INSGESAMT	697 510	-8 287	689 223	21 587	17 224	+1 127	18 351	155 016

1) BAUHAUPTGEWERBE-KOSTEN FUER FREMD- UND NACHUNTERNEHMERLEISTUNGEN.- 2) OHNE UMSATZSTEUER (VORSTEUER).- 3) NUR VON KAPITALGESELLSCHAFTEN.

WARE ZU ANSCHAFFUNGSKOSTEN, KOSTEN FUER LOHnarBEITEN BZW.
LEISTUNGEN, SONSTIGE VORLEISTUNGEN, KOSTENSTEUERN 1992
TENGRÖSSENKLASSEN
BUNDESGBEIT
DM

MATERIAL- VERBRAUCH, EINSATZ AN HANDELSWARE ZU ANSCHAFFUNGS- KOSTEN, KOSTEN FUER LOHnarBEITEN 1) (SP.3+7+8)	KOSTEN FUER SONSTIGE INDU- STRIELLE/ HAND- WERKLICHE DIENST- LEI- STUNGEN	MIETEN UND PACHTEN	SONSTIGE KOSTEN			SONSTIGE VOR- LEISTUNGEN (SP10+11+12)	VOR- LEISTUNGEN INSGESAMT 2) (SP.9+15)	KOSTENSTEUERN		LFD. NR.
			INSGESAMT	DARUNTER				INSGESAMT	DARUNTER VERMOEGEN- STEUER 3)	
				VER- SICHERUNGS- PRAEMIE	BANKSPESEN					
9	10	11	12	13	14	15	16	17	18	
TIEFBAU, OAS										
1 030 593	33 496	44 468	80 608	18 725	2 650	158 572	1 189 165	26 432	361	1
1 654 378	58 963	92 180	145 044	31 215	3 126	296 187	1 950 566	40 265	422	2
2 432 475	85 545	108 877	163 718	36 366	3 110	358 140	2 790 615	56 132	349	3
3 243 163	74 178	154 881	215 002	35 486	2 253	444 061	3 687 224	74 400	834	4
2 176 005	46 782	103 574	183 802	22 621	990	334 158	2 510 162	29 510	474	5
13 407 641	361 719	513 653	1 201 968	111 454	8 970	2 077 340	15 484 981	141 132	19 474	6
23 944 256	660 682	1 017 633	1 990 142	255 867	21 099	3 668 458	27 612 714	367 871	21 914	7
FERTIGTEILBAU)										
6 569 966	110 790	220 772	457 873	79 958	9 752	789 435	7 359 401	123 214	2 647	8
4 327 187	79 081	110 304	304 212	46 680	4 578	493 597	4 820 784	77 164	469	9
3 121 338	54 694	111 265	260 815	31 904	3 195	426 775	3 548 112	61 153	825	10
3 312 317	41 607	102 433	165 680	21 030	2 261	309 720	3 622 037	56 502	635	11
1 048 475	32 178	47 376	68 000	9 688	282	147 553	1 196 028	20 497	367	12
18 379 284	318 349	592 149	1 256 580	189 259	20 067	2 167 079	20 546 363	338 530	4 942	13
FERTIGTEILBAU IM HOCHBAU										
226 158	6 739	7 586	32 441	3 040	264	46 766	272 923	4 900	130	14
329 184	6 093	8 571	35 987	2 935	443	50 651	379 835	7 122	40	15
589 514	10 834	15 578	91 855	3 578	396	118 266	707 781	8 309	129	16
828 607	15 721	26 454	141 655	5 873	483	183 830	1 012 436	16 974	109	17
701 733	12 757	17 785	102 086	5 621	1 171	132 627	834 361	7 675	161	18
2 675 195	52 143	75 973	404 024	21 047	2 756	532 140	3 207 336	44 980	570	19
BAU										
762 203	44 765	59 614	96 581	22 023	1 979	200 960	963 163	28 148	395	20
1 344 217	58 990	79 618	129 662	27 190	1 651	268 270	1 612 487	35 176	584	21
1 480 345	82 325	139 532	178 298	33 750	1 553	400 155	1 880 500	45 721	555	22
1 367 588	48 521	100 611	151 559	24 646	1 466	300 691	1 668 279	32 809	303	23
1 359 567	41 875	108 762	164 137	14 235	304	314 774	1 674 341	14 069	703	24
6 313 921	276 476	488 137	720 236	121 844	6 953	1 484 849	7 798 770	155 923	2 540	25
BAU, ANG.										
1 334 066	137 370	144 712	224 546	60 279	3 703	506 629	1 840 694	71 336	759	26
1 689 486	121 771	216 694	287 468	54 262	3 681	625 933	2 315 419	68 112	1 187	27
1 599 007	115 394	164 080	229 705	50 924	3 671	509 179	2 108 186	80 026	858	28
1 228 170	89 122	81 700	153 658	27 216	996	324 480	1 552 650	41 309	526	29
1 182 751	48 112	141 842	164 784	16 832	598	354 737	1 537 489	67 854	362	30
7 033 480	511 769	749 028	1 060 160	209 514	12 649	2 320 958	9 354 438	328 637	3 692	31
UEBRIGER HOCH- U. TIEFBAU										
440 826	42 118	80 285	95 477	16 895	1 751	217 880	658 706	23 700	708	32
232 555	19 425	54 537	46 703	7 779	597	120 665	353 220	11 557	131	33
994 979	78 721	87 255	287 490	26 580	1 136	453 465	1 448 444	44 139	1 598	34
1 668 359	140 264	222 077	429 670	51 254	3 484	792 011	2 460 370	79 396	2 438	35
TIEFBAU										
10 363 812	375 279	557 437	987 526	200 920	20 098	1 920 242	12 284 053	277 730	4 999	36
9 577 007	344 321	561 905	949 077	170 062	14 076	1 855 303	11 432 310	239 397	2 833	37
9 446 765	371 692	563 298	989 654	164 867	12 345	1 924 645	11 371 411	261 127	2 880	38
10 150 437	290 818	483 689	887 632	121 942	7 673	1 662 139	11 812 577	231 909	2 687	39
5 118 613	147 136	345 518	501 049	54 203	2 950	993 702	6 112 316	122 519	1 504	40
15 357 859	430 438	633 151	1 545 875	136 732	9 867	2 609 464	17 967 323	182 655	21 192	41
60 014 495	1 959 684	3 144 998	5 860 813	848 786	67 009	10 965 495	70 979 989	1 315 336	36 096	42
BAU										
650 355	17 541	26 957	89 844	11 860	1 801	134 342	784 698	21 730	197	43
534 172	11 162	20 892	82 059	8 661	921	114 114	648 286	9 515	149	44
345 138	7 741	14 366	44 360	4 197	390	66 467	411 605	4 598	126	45
1 367 024	14 994	40 782	247 475	16 794	1 687	303 251	1 670 275	9 917	687	46
2 896 690	51 438	102 998	463 739	41 511	4 809	618 174	3 514 864	45 761	1 160	47
GIPSEREI, VERPUTZEREI										
501 120	11 269	20 752	56 920	8 818	1 681	88 941	590 061	18 771	105	48
198 941	6 752	10 793	21 250	3 106	257	38 795	237 735	12 648	68	49
299 753	6 724	6 355	17 935	2 596	271	31 015	330 767	7 397	252	50
999 813	24 745	37 901	96 105	14 520	2 210	158 751	1 158 564	38 817	425	51
INGENIEURHOLZBAU										
599 411	12 827	24 126	58 139	9 591	1 589	95 092	694 503	12 044	57	52
263 179	7 227	13 183	27 835	2 628	723	48 245	311 424	4 559	29	53
862 590	20 054	37 310	85 973	12 218	2 312	143 337	1 005 927	16 604	86	54

7 MATERIALVERBRAUCH, EINSATZ AN HANDELS
KOSTEN FUER FREMD- UND NACHUNTERNEHMER
NACH BESCHAFTIGT
FRUEHERES
1 000

LFD. NR.	BESCHAEFFIGTE VON... BIS...	EINGAENGE AN ROH-,HILFS- UND BETRIEBS- STOFFEN	ANFANGS- BESTAND ABZUEGLICH ENDBESTAND AN RHB-STOFFEN	VERBRAUCH AN ROH-, HILFS- UND BETRIEBSSTOFFEN (MATERIALVERBRAUCH)		EINGAENGE AN HANDELSWARE	ANFANGS- BESTAND ABZUEGLICH ENDBESTAND AN HANDELSWARE	EINSATZ AN HANDELSWARE (SP.5+6)	KOSTEN FUER LOHN- ARBEITEN 1)
				INSGESAMT (SP.1+2)	DARUNTER ENERGIE- VERBRAUCH				
		1	2	3	4	5	6	7	8
7550 DACH									
55	20 - 49	973 453	+2 052	975 505	23 235	19 371	-65	19 306	116 617
56	50 - 99	365 408	-48	365 360	6 963	5 937	-167	5 770	79 363
57	100 UND MEHR	196 463	-1 232	195 231	4 261	15 249	+65	15 314	70 019
58	INSGESAMT	1 535 324	+772	1 536 096	34 458	40 557	-166	40 391	265 999
75 ZIMMEREI,									
59	20 - 49	1 465 240	-696	1 464 544	38 983	28 897	+929	29 825	216 469
60	50 - 99	476 976	-493	476 483	10 387	9 596	-154	9 442	112 029
61	100 UND MEHR	290 618	-6 326	284 292	6 676	19 289	+186	19 475	92 516
62	INSGESAMT	2 232 834	-7 515	2 225 319	56 046	57 782	+960	58 742	421 014
BAUHAUPT									
63	20 - 49	8 879 083	+60 178	8 939 261	450 274	190 476	+24 703	215 180	4 071 684
64	50 - 99	6 552 249	-18 501	6 533 748	387 425	153 210	-2 279	150 931	4 223 395
65	100 - 199	5 578 788	+2 462	5 581 240	396 709	236 720	-1 405	235 315	4 297 153
66	200 - 499	4 667 281	-9 090	4 658 190	316 367	96 648	+608	97 256	5 970 647
67	500 - 999	2 314 798	-1 339	2 313 459	157 091	68 212	+413	68 625	3 041 665
68	1 000 UND MEHR	5 320 002	+45 380	5 365 382	265 693	90 505	+1 444	91 949	10 760 992
69	INSGESAMT	33 312 191	+79 089	33 391 281	1 973 558	835 771	+23 484	859 255	32 365 537
7610 KLEMPNEREI, GAS- U.									
70	20 - 49	1 162 402	-6 221	1 156 181	26 614	38 318	-1 526	36 792	98 066
71	50 - 99	391 234	-9 543	381 692	7 822	26 804	-340	26 464	72 212
72	100 UND MEHR	314 638	-310	314 328	5 380	3 064	-	3 064	81 067
73	INSGESAMT	1 868 274	-16 073	1 852 201	39 816	68 187	-1 866	66 321	251 346
7640 INSTALL. V. HEIZUNGS-,									
74	20 - 49	2 413 993	-2 350	2 411 643	42 833	74 486	+77	74 563	171 346
75	50 - 99	1 130 058	-640	1 129 418	19 884	352 293	+1 343	353 636	234 477
76	100 - 199	828 462	+2 739	831 201	12 664	28 347	-234	28 113	195 080
77	200 UND MEHR	1 512 499	-1 402	1 511 097	17 186	46 635	+246	46 881	331 599
78	INSGESAMT	5 885 011	-1 653	5 883 358	92 566	501 761	+1 432	503 193	932 502
7670 ELEKTRO									
79	20 - 49	1 442 474	-4 635	1 437 839	35 394	313 112	+1 383	314 495	153 259
80	50 - 99	732 115	-11 785	720 330	16 375	152 047	+1 876	153 923	114 766
81	100 - 199	425 947	-1 348	424 599	8 515	44 764	+2 616	47 380	80 655
82	200 UND MEHR	752 778	+845	753 623	7 480	65 407	-183	65 224	175 983
83	INSGESAMT	3 353 314	-16 922	3 336 391	67 764	575 330	+5 693	581 022	524 663
76 BAUIN									
84	20 - 49	5 018 869	-13 206	5 005 663	104 840	425 917	-66	425 850	422 671
85	50 - 99	2 253 407	-21 967	2 231 440	44 081	531 144	+2 880	534 023	421 455
86	100 - 199	1 470 249	+887	1 471 136	25 085	75 970	+2 382	78 352	331 546
87	200 UND MEHR	2 364 074	-363	2 363 711	26 140	112 247	+64	112 311	532 838
88	INSGESAMT	11 106 600	-34 649	11 071 951	200 146	1 145 278	+5 259	1 150 536	1 708 510
77 AUSBAUGEWERBE (OH.									
89	20 - 49	2 093 885	-14 062	2 079 823	75 853	237 342	-1 377	235 965	450 556
90	50 - 99	636 490	-1 494	634 996	20 584	33 236	+233	33 468	254 704
91	100 - 199	306 663	-1 339	305 324	12 828	58 985	-1 883	57 102	149 083
92	200 UND MEHR	258 599	-931	257 669	13 872	903	-33	870	162 037
93	INSGESAMT	3 295 638	-17 825	3 277 813	123 137	330 466	-3 061	327 405	1 016 381
AUSBAU									
94	20 - 49	7 112 754	-27 268	7 085 486	180 693	663 259	-1 444	661 815	873 227
95	50 - 99	2 889 898	-23 461	2 866 436	64 665	564 379	+3 112	567 491	678 160
96	100 - 199	1 776 912	-452	1 776 461	37 313	134 955	+499	135 454	480 629
97	200 UND MEHR	2 622 673	-1 294	2 621 380	40 013	113 150	+30	113 181	694 875
98	INSGESAMT	14 402 238	-52 474	14 349 764	323 284	1 475 743	+2 198	1 477 941	2 724 891
BAUGEWERBE									
99	20 - 49	15 991 837	+32 911	16 024 748	630 967	853 735	+23 260	876 995	4 944 911
100	50 - 99	9 442 147	-41 963	9 400 184	452 090	717 589	+833	718 423	4 899 555
101	100 - 199	7 355 691	+2 010	7 357 701	434 621	371 675	-906	370 769	4 777 782
102	200 - 499	5 766 207	-10 654	5 755 553	337 732	196 893	+662	197 555	6 333 040
103	500 - 999	2 755 605	+384	2 755 989	165 298	77 249	+256	77 505	3 156 648
104	1 000 UND MEHR	6 402 942	+43 927	6 446 869	276 143	94 373	+1 577	95 951	10 978 491
105	INSGESAMT	47 714 429	+26 615	47 741 045	2 296 842	2 311 514	+25 682	2 337 196	35 090 428

1) BAUHAUPTGEWERBE: KOSTEN FUER FREMD- UND NACHUNTERNEHMERLEISTUNGEN.- 2) OHNE UMSATZSTEUER (VORSTEUER).-
3) NUR VON KAPITALGESELLSCHAFTEN.

WARE ZU ANSCHAFFUNGSKOSTEN, KOSTEN FUER LOHnarBEITEN BZW.
LEISTUNGEN, SONSTIGE VORLEISTUNGEN, KOSTENSTEUERN 1992
TENDRESSENKLASSEN
BUNDESGBIET
DM

MATERIAL- VERBRAUCH, EINSATZ AN HANDELSWARE ZU ANSCHAFFUNGS- KOSTEN, KOSTEN FUER LOHnarBEITEN 1) (SP.3+7+8)	KOSTEN FUER SONSTIGE INDU- STRIELLE/ HAND- WERKLICHE DIENST- LEI- STUNGEN	MIETEN UND PACHTEN	SONSTIGE KOSTEN			SONSTIGE VOR- LEISTUNGEN (SP10+11+12)	VOR- LEISTUNGEN INSGESAMT 2) (SP.9+15)	KOSTENSTEUERN		LFD. NR.
			INSGESAMT	DARUNTER				INSGESAMT	DARUNTER VERMOEGEN- STEUER 3)	
				VER- SICHERUNGS- PRAEMIE	BANKSPESEN					
9	10	11	12	13	14	15	16	17	18	
DECKEREI										
1 111 428	17 025	57 275	101 671	25 408	2 901	175 971	1 287 399	24 239	366	55
450 494	4 225	10 838	36 466	7 392	506	51 529	502 022	9 514	151	56
280 564	6 560	8 931	35 081	5 703	476	50 572	331 137	4 203	128	57
1 842 486	27 809	77 045	173 218	38 503	3 883	278 072	2 120 558	37 955	645	58
DACHDECKEREI										
1 710 839	29 852	81 402	159 810	34 999	4 491	271 069	1 981 902	36 283	423	59
597 954	9 203	18 415	52 083	8 888	1 002	79 701	677 654	12 887	161	60
396 284	8 808	14 538	47 299	6 835	703	70 645	466 928	5 389	147	61
2 705 076	47 863	114 354	259 191	50 721	6 195	421 409	3 126 485	54 559	731	62
GEWERBE										
13 226 125	433 941	686 548	1 294 100	256 596	28 071	2 414 588	15 640 714	354 514	5 725	63
10 908 074	371 438	612 005	1 104 468	190 717	16 256	2 087 912	12 995 986	274 447	3 211	64
10 113 709	389 700	593 629	1 075 125	174 623	13 371	2 058 454	12 172 163	272 861	3 051	65
10 726 093	299 587	499 560	990 661	128 944	8 376	1 789 808	12 515 901	240 141	3 009	66
5 423 748	151 179	350 243	523 486	57 659	3 266	1 024 908	6 448 656	124 780	1 701	67
16 218 323	437 886	658 266	1 692 008	146 998	10 883	2 788 159	19 006 483	187 730	21 714	68
66 616 073	2 083 731	3 400 251	6 679 847	955 538	80 223	12 163 829	78 779 902	1 454 472	38 412	69
WASSERINSTALLATION										
1 291 040	17 073	60 645	137 281	22 280	2 822	214 998	1 506 038	40 974	252	70
480 369	5 151	16 203	45 571	6 348	1 227	66 925	547 294	11 633	54	71
398 459	7 468	13 912	32 782	5 542	542	54 161	452 621	14 052	38	72
2 169 867	29 632	90 760	215 633	34 170	4 591	336 085	2 505 952	66 660	344	73
KLIMA- U. GESUNDHEITSTECHN. ANL.										
2 657 551	47 346	94 940	253 362	36 374	4 846	395 648	3 053 199	50 787	568	74
1 717 532	15 916	41 814	106 761	15 070	1 715	164 492	1 882 023	23 797	348	75
1 054 394	22 732	27 769	87 922	12 180	1 378	138 424	1 192 818	15 778	275	76
1 889 577	61 603	47 064	241 329	15 541	2 026	349 995	2 239 572	25 998	499	77
7 319 053	147 598	211 588	689 374	79 164	9 965	1 048 559	8 367 613	116 360	1 690	78
INSTALLATION										
1 906 593	50 306	67 312	192 365	23 680	4 737	309 983	2 215 576	48 240	285	79
989 019	18 736	46 065	93 224	10 214	2 051	158 025	1 147 044	24 026	216	80
552 635	10 603	17 188	72 506	5 578	671	100 297	652 931	16 576	134	81
994 830	17 029	13 675	97 754	5 358	529	128 458	1 123 288	53 693	82	82
4 442 077	96 674	144 240	455 849	44 830	7 988	696 763	5 138 840	142 535	717	83
STALLATION										
5 854 184	114 725	222 897	583 008	82 395	12 405	920 630	6 774 814	140 002	1 104	84
3 186 919	39 804	104 082	245 556	31 632	4 993	389 442	3 576 361	59 456	618	85
1 881 035	38 138	53 516	179 500	21 480	2 428	271 155	2 152 189	39 943	433	86
3 008 860	81 297	66 092	352 791	22 718	2 717	500 181	3 509 040	86 154	596	87
13 930 997	273 964	446 588	1 360 855	158 165	22 543	2 081 407	16 012 404	325 555	2 751	88
BAUINSTALLATION)										
2 766 344	76 577	156 571	362 518	46 478	10 402	595 666	3 362 011	87 813	655	89
923 169	19 967	39 104	124 516	11 496	2 046	183 587	1 106 756	25 333	517	90
511 509	13 910	26 141	73 316	9 359	1 276	113 367	624 876	15 131	239	91
420 576	23 448	28 083	99 881	8 124	720	151 412	571 987	15 795	519	92
4 621 598	133 902	249 900	660 230	75 456	14 444	1 044 032	5 665 630	144 073	1 930	93
GEWERBE										
8 620 528	191 303	379 468	945 525	128 813	22 807	1 516 296	10 136 825	227 815	1 759	94
4 110 088	59 771	143 187	370 072	43 127	7 039	573 029	4 883 117	84 789	1 135	95
2 392 544	52 048	79 657	252 816	30 839	3 704	384 521	2 777 065	55 074	672	96
3 429 436	104 744	94 175	452 672	30 841	3 437	651 592	4 081 028	101 949	1 114	97
18 552 596	407 866	696 487	2 021 086	233 621	36 987	3 125 439	21 678 035	469 628	4 681	98
INSGESAMT										
21 846 654	625 244	1 066 016	2 239 625	365 409	50 878	3 930 885	25 777 538	582 329	7 484	99
15 018 162	431 208	755 192	1 474 541	233 844	23 295	2 660 941	17 679 103	359 236	4 346	100
12 506 253	441 748	673 287	1 327 941	205 463	17 075	2 442 975	14 949 228	327 935	3 724	101
12 286 148	338 375	544 928	1 188 787	144 794	10 083	2 072 090	14 358 238	281 392	3 587	102
5 990 142	196 567	365 730	619 620	62 932	4 213	1 181 917	7 172 059	133 936	1 929	103
17 521 311	458 454	691 586	1 850 420	156 716	11 666	3 000 460	20 521 771	239 272	22 023	104
85 168 669	2 491 596	4 096 738	8 700 933	1 189 159	117 210	15 289 268	100 457 936	1 924 100	43 093	105

8 BESCHAEFFTIGTE 1992
NACH BESCHAEFFTIGTENGROSSENKLASSEN
FRUEHERES BUNDESGEBIET

BESCHAEFFTIGTE VON... BIS...	UNTERNEHMEN	BESCHAEFFTIGTE						
		INSGESAMT	INHABER	ZUSAMMEN	ARBEITNEHMER			
					ANGESTELLTE		ARBEITER	
					ZUSAMMEN	DARUNTER WEIBLICH	ZUSAMMEN	DARUNTER ANGESTELLTEN- VERSICHERUNGS- PFLICHTIGE POLIERE SCHACHT- MEISTER 1) MEISTER
7210 HOCH- U. TIEFBAU, GAS								
20 - 49	512	16 510	345	16 165	1 834	913	14 331	477
50 - 99	355	25 002	243	24 760	2 723	989	22 037	709
100 - 199	225	30 837	222	30 615	3 623	1 170	26 993	1 024
200 - 499	113	33 292	98	33 195	5 737	1 638	27 458	1 474
500 - 999	29	19 637	25	19 613	3 873	1 046	15 739	998
1000 UND MEHR	23	89 248	7	89 242	24 251	5 170	64 990	5 018
INSGESAMT	1 257	214 527	938	213 588	42 040	10 927	171 548	9 700
7220 HOCHBAU (OH. FERTIGTEILBAU)								
20 - 49	3 004	90 754	2 219	88 535	10 240	4 988	78 295	2 080
50 - 99	786	53 006	445	52 560	6 050	2 231	46 511	1 574
100 - 199	217	29 030	184	28 845	3 975	1 333	24 870	1 482
200 - 499	81	22 709	67	22 642	3 622	1 048	19 020	1 284
500 UND MEHR	11	9 343	5	9 337	2 053	460	7 284	528
INSGESAMT	4 098	204 841	2 921	201 919	25 939	10 060	175 981	6 948
7231,7233,7235,7237 FERTIGTEILBAU IM HOCHBAU								
20 - 49	61	1 976	33	1 943	407	156	1 536	73
50 - 99	33	2 283	18	2 265	509	202	1 756	67
100 - 199	29	3 872	11	3 861	1 106	399	2 755	71
200 - 499	21	5 473	7	5 465	1 445	458	4 021	167
500 UND MEHR	7	6 112	-	6 112	1 904	689	4 208	153
INSGESAMT	151	19 716	69	19 647	5 371	1 904	14 276	531
7243 STRASSENBAU								
20 - 49	437	14 010	172	13 839	1 758	702	12 080	601
50 - 99	278	19 478	192	19 286	2 516	791	16 769	782
100 - 199	153	20 373	104	20 269	2 804	864	17 464	721
200 - 499	59	16 569	54	16 515	2 619	842	13 896	719
500 UND MEHR	12	11 091	5	11 086	2 307	587	8 779	867
INSGESAMT	939	81 521	527	80 993	12 004	3 586	68 989	3 890
7249 TIEFBAU, ANG.								
20 - 49	942	30 341	532	29 809	3 850	1 615	25 959	885
50 - 99	450	30 912	270	30 642	3 626	1 263	27 015	1 370
100 - 199	183	25 167	104	25 063	3 107	917	21 956	1 255
200 - 499	61	17 778	38	17 740	2 557	706	15 184	978
500 UND MEHR	11	11 021	10	11 011	2 254	573	8 758	585
INSGESAMT	1 647	115 220	954	114 265	15 394	5 074	98 872	5 073
7241,7242,7244,7245,7251,7255 UEBRIGER HOCH- U. TIEFBAU								
20 - 49	263	8 099	158	7 941	1 205	477	6 736	190
50 - 99	59	4 026	27	3 999	498	183	3 500	139
100 UND MEHR	41	19 373	21	19 352	3 769	739	15 583	835
INSGESAMT	363	31 498	207	31 292	5 472	1 399	25 820	1 164
72 HOCH- U. TIEFBAU								
20 - 49	5 219	161 691	3 458	158 231	19 294	8 851	138 938	4 305
50 - 99	1 960	134 707	1 195	133 512	15 922	5 659	117 589	4 641
100 - 199	830	112 407	633	111 774	15 229	4 846	96 545	4 659
200 - 499	345	98 860	276	98 584	16 498	4 624	82 086	4 741
500 - 999	66	44 040	43	43 997	9 331	2 545	34 666	2 318
1000 UND MEHR	35	115 618	10	115 608	29 946	6 423	85 662	6 443
INSGESAMT	8 455	667 323	5 615	661 705	106 220	32 949	555 485	27 106
73 SPEZIALBAU								
20 - 49	288	8 615	150	8 465	1 532	666	6 933	246
50 - 99	103	6 682	26	6 655	1 013	369	6 642	231
100 - 199	29	4 211	3	4 208	658	242	3 550	106
200 UND MEHR	19	15 714	11	15 703	3 609	1 228	12 093	242
INSGESAMT	439	35 222	191	35 031	6 812	2 505	28 219	826
74 STUKKATEURGEWERBE, GIPSEREI, VERPUTZEREI								
20 - 49	343	10 101	163	9 938	1 269	584	8 669	199
50 - 99	58	3 866	57	3 809	462	199	3 347	42
100 UND MEHR	13	2 512	6	2 506	370	135	2 137	53
INSGESAMT	414	16 479	228	16 253	2 101	918	14 153	295
7510 ZIMMEREI, INGENIEURHOLZBAU								
20 - 49	334	9 569	247	9 322	1 114	562	8 208	282
50 UND MEHR	38	2 957	15	2 942	455	171	2 487	117
INSGESAMT	372	12 526	262	12 264	1 570	733	10 695	399

1) NUR BAUHAUPTGEWERBE.

8 BESCHAEFTE 1992
NACH BESCHAEFITIGTENGROESSENKLASSEN
FRUEHERES BUNDESGBIET

BESCHAEFTE VON... BIS...	UNTERNEHMEN	BESCHAEFTE						
		INSGESAMT	INHABER	ZUSAMMEN	ARBEITNEHMER		DARUNTER ANGESTELLTEN- VERSICHERUNGS- PFLICHTIGE POLIERE SCHACHT- MEISTER 1) MEISTER	
					ANGESTELLTE	ARBEITER		
				ZUSAMMEN	DARUNTER WEIBLICH	ZUSAMMEN		
7550 DACHDECKEREI								
20 - 49	547	15 701	219	15 482	2 273	1 215	13 210	451
50 - 99	71	4 677	43	4 634	671	281	3 963	139
100 UND MEHR	13	2 586	15	2 571	455	196	2 115	35
INSGESAMT	631	22 965	277	22 687	3 399	1 692	19 288	625
75 ZIMMEREI, DACHDECKEREI								
20 - 49	881	25 270	466	24 805	3 387	1 777	21 418	733
50 - 99	102	6 615	53	6 562	932	392	5 630	231
100 UND MEHR	20	3 605	20	3 585	650	256	2 935	60
INSGESAMT	1 004	35 491	539	34 951	4 969	2 425	29 983	1 024
BAUHAUPTGEWERBE								
20 - 49	6 732	205 677	4 237	201 439	25 482	11 879	175 967	5 484
50 - 99	2 223	151 870	1 332	150 537	18 329	6 618	132 209	5 145
100 - 199	886	120 035	660	119 374	16 404	5 309	102 970	4 831
200 - 499	362	103 999	284	103 715	17 726	5 102	85 989	4 866
500 - 999	71	47 682	46	47 636	10 041	2 778	37 595	2 335
1000 UND MEHR	38	125 250	11	125 239	32 119	7 111	93 120	6 589
INSGESAMT	10 311	754 514	6 571	747 941	120 101	38 797	627 839	29 250
7610 KLEMPNEREI, GAS- U. WASSERINSTALLATION								
20 - 49	784	22 086	402	21 684	3 938	2 156	17 746	677
50 - 99	100	6 648	80	6 568	1 150	513	5 417	208
100 UND MEHR	37	5 714	38	5 676	1 141	485	4 535	186
INSGESAMT	921	34 448	520	33 928	6 230	3 154	27 698	1 071
7640 INSTALL. V. HEIZUNGS-, KLIMA- U. GESUNDHEITSTECHN. ANL.								
20 - 49	1 244	36 666	755	35 911	7 725	3 710	28 187	1 109
50 - 99	263	17 858	124	17 733	4 530	1 901	13 203	664
100 - 199	83	11 388	45	11 343	3 190	1 135	8 153	284
200 UND MEHR	38	17 040	8	17 031	6 567	1 678	10 464	366
INSGESAMT	1 628	82 951	933	82 019	22 013	8 424	60 006	2 423
7670 ELEKTROINSTALLATION								
20 - 49	1 218	35 412	644	34 768	6 385	3 335	28 383	1 173
50 - 99	243	16 146	147	15 999	2 811	1 368	13 188	681
100 - 199	67	8 952	46	8 905	1 399	604	7 506	376
200 UND MEHR	22	10 694	20	10 674	3 132	995	7 542	260
INSGESAMT	1 550	71 204	858	70 346	13 727	6 302	56 619	2 491
76 BAUINSTALLATION								
20 - 49	3 246	94 164	1 802	92 364	18 048	9 201	74 316	2 960
50 - 99	606	40 652	351	40 300	8 492	3 782	31 809	1 553
100 - 199	180	24 354	124	24 230	5 438	2 102	18 792	762
200 UND MEHR	67	29 434	34	29 400	9 993	2 795	19 407	711
INSGESAMT	4 099	188 603	2 311	186 293	41 970	17 880	144 323	5 986
77 AUSBAUGEWERBE (OH. BAUINSTALLATION)								
20 - 49	1 920	54 773	1 155	53 618	8 539	4 213	45 079	1 576
50 - 99	243	15 958	175	15 783	2 330	1 050	13 453	616
100 - 199	66	8 788	35	8 753	1 635	671	7 118	211
200 UND MEHR	21	10 023	15	10 008	1 015	467	8 993	430
INSGESAMT	2 250	89 542	1 380	88 162	13 519	6 401	74 643	2 832
AUSBAUGEWERBE								
20 - 49	5 167	148 937	2 957	145 982	26 587	13 414	119 394	4 535
50 - 99	849	56 610	526	56 083	10 822	4 832	45 261	2 169
100 - 199	246	33 142	159	32 983	7 073	2 773	25 910	973
200 UND MEHR	88	39 457	49	39 408	11 007	3 262	28 400	1 141
INSGESAMT	6 349	278 145	3 691	274 455	55 489	24 280	218 966	8 818
BAUGEWERBE INSGESAMT								
20 - 49	11 898	354 615	7 194	347 421	52 069	25 292	295 352	10 019
50 - 99	3 072	208 480	1 859	206 621	29 151	11 450	177 470	7 314
100 - 199	1 132	153 177	819	152 357	23 477	8 081	128 880	5 804
200 - 499	432	123 784	328	123 456	22 536	6 931	100 920	5 422
500 - 999	81	53 573	48	53 526	12 120	3 212	41 406	2 392
1000 UND MEHR	46	139 031	15	139 016	36 237	8 110	102 778	7 117
INSGESAMT	16 661	1 032 659	10 262	1 022 396	175 590	63 077	846 805	38 068

1) NUR BAUHAUPTGEWERBE.

9 PERSONALKOSTEN 1992
NACH BESCHAFTIGTENGROSSENKLASSEN
FRUEHERES BUNDESGBIET

BESCHAFTIGTE VON... BIS...	UNTER- NEHMEN	BRUTTOLOHN- U. -GEHALTSUMME			SOZIALKOSTEN			PERSONALKOSTEN INSGESAMT (SP.4+7)
		BRUTTO- LOHN- SUMME 1)	BRUTTO- GEHALT- SUMME	ZUSAMMEN (SP.2+3)	GESETZLICHE SOZIAL- KOSTEN	SONSTIGE SOZIAL- KOSTEN	ZUSAMMEN (SP.5+6)	
ANZAHL	1	2	3	4	5	6	7	8
7210 HOCH- U. TIEFBAU, OAS								
20 - 49	512	614 638	116 352	730 990	169 910	83 639	253 550	984 539
50 - 99	355	957 147	186 784	1 143 931	261 862	139 284	401 146	1 545 077
100 - 199	225	1 193 628	281 356	1 474 984	343 169	216 909	560 078	2 035 062
200 - 499	113	1 268 057	387 959	1 656 016	379 212	215 460	594 672	2 250 688
500 - 999	29	712 542	293 197	1 005 739	222 378	124 162	346 540	1 352 279
1000 UND MEHR	23	3 377 679	1 897 078	5 274 757	1 026 491	602 701	1 629 192	6 903 949
INSGESAMT	1 257	8 123 691	3 162 726	11 286 417	2 403 023	1 362 155	3 765 178	15 071 595
7220 HOCHBAU (OH. FERTIGTEILBAU)								
20 - 49	3 004	3 417 135	576 546	3 993 680	906 154	471 145	1 377 299	5 370 979
50 - 99	786	2 045 438	420 719	2 466 157	559 250	303 402	862 652	3 328 809
100 - 199	217	1 130 487	297 427	1 427 914	313 599	182 466	496 064	1 923 978
200 - 499	81	874 849	320 129	1 194 978	270 420	165 099	435 520	1 630 498
500 UND MEHR	11	348 916	165 732	514 648	105 097	58 689	163 785	678 433
INSGESAMT	4 098	7 816 825	1 780 553	9 597 378	2 154 520	1 180 800	3 335 321	12 932 699
7231, 7233, 7235, 7237 FERTIGTEILBAU IM HOCHBAU								
20 - 49	61	76 942	26 486	102 828	22 377	8 915	31 292	134 120
50 - 99	33	81 533	36 256	117 790	24 109	6 558	30 667	148 457
100 - 199	29	131 154	71 125	202 279	39 947	14 317	54 264	256 543
200 - 499	21	214 242	105 298	319 540	65 884	32 745	98 630	418 170
500 UND MEHR	7	221 879	131 422	353 301	71 091	23 966	95 056	448 357
INSGESAMT	151	725 150	370 587	1 095 737	223 408	86 501	309 909	1 405 646
7243 STRASSENBAU								
20 - 49	437	636 218	112 213	748 431	165 586	76 516	242 102	990 533
50 - 99	278	774 198	179 695	953 894	215 209	119 052	334 261	1 288 155
100 - 199	153	809 784	215 007	1 024 791	227 980	148 899	376 879	1 401 670
200 - 499	59	667 377	205 686	873 063	197 604	120 957	318 561	1 191 624
500 UND MEHR	12	416 765	184 857	601 622	129 358	79 555	208 913	810 534
INSGESAMT	939	3 304 342	897 459	4 201 800	935 737	544 979	1 480 715	5 682 516
7249 TIEFBAU, ANG.								
20 - 49	942	1 201 907	256 088	1 457 996	328 550	157 928	486 477	1 944 473
50 - 99	450	1 253 453	276 278	1 529 731	342 664	194 296	536 960	2 066 690
100 - 199	183	1 057 873	256 282	1 314 154	293 420	185 954	479 374	1 793 529
200 - 499	61	729 363	192 622	921 985	196 042	105 999	302 041	1 224 026
500 UND MEHR	11	416 976	177 125	594 100	130 949	61 354	192 303	786 404
INSGESAMT	1 647	4 659 571	1 158 396	5 817 967	1 291 626	705 530	1 997 156	7 815 123
7241, 7242, 7244, 7245, 7251, 7255 UEBRIGER HOCH- U. TIEFBAU								
20 - 49	263	322 626	86 885	409 510	89 661	43 233	132 893	542 404
50 - 99	59	169 357	44 578	213 934	44 356	16 649	61 004	274 939
100 UND MEHR	41	821 481	368 064	1 189 545	290 069	146 022	436 091	1 625 636
INSGESAMT	363	1 313 463	499 527	1 812 990	424 085	205 903	629 988	2 442 978
72 HOCH- U. TIEFBAU								
20 - 49	5 219	6 268 865	1 174 570	7 443 435	1 682 238	841 376	2 523 613	9 967 049
50 - 99	1 960	5 281 126	1 144 311	6 425 437	1 447 449	779 241	2 226 690	8 652 127
100 - 199	830	4 449 968	1 171 236	5 621 204	1 256 386	763 491	2 019 877	7 641 081
200 - 499	345	3 894 745	1 260 810	5 155 556	1 151 508	658 219	1 809 727	6 965 283
500 - 999	66	1 671 341	762 828	2 434 169	530 974	278 581	809 555	3 243 724
1000 UND MEHR	35	4 376 997	2 355 491	6 732 488	1 363 843	784 962	2 148 805	8 881 292
INSGESAMT	8 455	25 943 042	7 869 247	33 812 289	7 432 399	4 105 868	11 538 267	45 350 556
73 SPEZIALBAU								
20 - 49	288	339 625	103 354	442 979	97 015	37 750	134 766	577 744
50 - 99	103	275 510	81 741	357 250	77 350	36 349	113 699	470 949
100 - 199	29	189 566	51 626	241 191	51 646	27 416	79 062	320 253
200 UND MEHR	19	620 860	233 993	854 853	201 443	105 437	306 880	1 221 733
INSGESAMT	439	1 425 560	530 714	1 956 274	427 454	206 952	634 406	2 590 680
74 STUKKATEURGEWERBE, GIPSEREI, VERPUTZEREI								
20 - 49	343	416 513	71 094	487 607	103 937	48 693	152 630	640 237
50 - 99	58	151 734	32 533	184 268	38 716	18 579	57 295	241 563
100 UND MEHR	13	101 959	29 852	131 812	27 986	15 889	43 876	175 687
INSGESAMT	414	670 207	133 480	803 686	170 639	83 162	253 801	1 057 487
7510 ZIMMEREI, INGENIEURHOLZBAU								
20 - 49	334	345 558	67 077	412 635	91 651	34 507	126 158	538 793
50 UND MEHR	38	107 171	28 960	136 131	28 290	6 531	34 821	170 952
INSGESAMT	372	452 728	96 037	548 766	119 941	41 037	160 979	709 745

1) BAUHAUPTGEWERBE: EINSCHL. ENTGELTE FUER POLIERE, SCHACHTMEISTER UND MEISTER.
AUSBAUGEWERBE : EINSCHL. ENTGELTE FUER POLIERE UND MEISTER.

9 PERSONALKOSTEN 1992
NACH BESCHAFTIGTENGROSSENKLASSEN
FRUEHERES BUNDESGBEIT

BESCHAFTIGTE VON... BIS...	UNTER- NEHMEN	BRUTTOLOHN- U. -GEHALTSUMME			SOZIALKOSTEN			PERSONALKOSTEN INSGESAMT (SP. 4+7)
		BRUTTO- LOHN- SUMME 1)	BRUTTO- GEHALT- SUMME	ZUSAMMEN (SP.2+3)	GESETZLICHE SOZIAL- KOSTEN	SONSTIGE SOZIAL- KOSTEN	ZUSAMMEN (SP.5+6)	
	ANZAHL	2	3	4	5	6	7	8
7550 DACHDECKEREI								
20 - 49	547	531 058	141 919	672 977	147 990	42 731	190 721	863 697
50 - 99	71	165 048	48 028	213 076	47 254	11 146	58 399	271 475
100 UND MEHR	13	89 232	41 512	130 744	27 996	15 793	43 790	174 534
INSGESAMT	631	785 339	231 458	1 016 796	223 240	69 669	292 910	1 309 706
75 ZIMMEREI, DACHDECKEREI								
20 - 49	881	876 616	208 996	1 085 612	239 641	77 237	316 879	1 402 490
50 - 99	102	235 702	64 217	299 919	65 499	15 543	81 041	380 960
100 UND MEHR	20	125 749	54 282	180 031	38 042	17 927	55 969	236 000
INSGESAMT	1 004	1 238 067	327 495	1 565 562	343 182	110 707	453 889	2 019 451
BAUHAUPTGEWERBE								
20 - 49	6 732	7 901 618	1 558 014	9 459 632	2 122 831	1 005 057	3 127 888	12 587 520
50 - 99	2 223	5 944 072	1 322 802	7 266 874	1 629 013	849 712	2 478 725	9 745 599
100 - 199	886	4 768 892	1 262 742	6 031 634	1 345 452	807 660	2 153 112	8 184 746
200 - 499	362	4 089 641	1 353 769	5 443 410	1 212 971	695 178	1 908 149	7 351 560
500 - 999	71	1 800 969	821 286	2 622 255	572 642	298 975	871 617	3 493 872
1000 UND MEHR	38	4 771 683	2 542 322	7 314 005	1 490 764	850 108	2 340 872	9 654 877
INSGESAMT	10 311	29 276 876	8 860 935	38 137 811	8 373 674	4 506 689	12 880 363	51 018 174
7610 KLEMPNEREI, GAS- U. WASSERINSTALLATION								
20 - 49	784	685 183	203 609	888 792	174 574	16 187	190 761	1 079 553
50 - 99	100	219 951	70 465	290 416	56 046	4 038	60 085	350 501
100 UND MEHR	37	195 209	68 675	263 884	50 362	4 868	55 231	319 115
INSGESAMT	921	1 100 344	342 749	1 443 093	280 982	25 094	306 076	1 749 169
7640 INSTALL. V. HEIZUNGS-, KLIMA- U. GESUNDHEITSTECHN. ANL.								
20 - 49	1 244	1 106 041	400 944	1 506 985	289 450	28 243	317 693	1 824 678
50 - 99	263	569 540	235 381	804 921	151 675	12 473	164 148	969 069
100 - 199	83	356 466	183 846	540 311	102 909	11 700	114 609	654 920
200 UND MEHR	38	533 539	471 501	1 005 040	180 602	23 533	204 134	1 209 174
INSGESAMT	1 628	2 565 586	1 291 671	3 857 257	724 636	75 948	800 585	4 657 841
7670 ELEKTROINSTALLATION								
20 - 49	1 218	987 067	283 771	1 270 838	238 610	16 583	255 193	1 526 031
50 - 99	243	492 053	146 335	638 389	117 392	15 712	133 104	771 493
100 - 199	67	288 675	82 052	370 727	68 601	4 608	73 209	443 936
200 UND MEHR	22	347 950	154 037	501 988	100 342	27 023	127 364	629 352
INSGESAMT	1 550	2 115 745	666 196	2 781 941	524 945	63 926	588 871	3 370 812
76 BAUINSTALLATION								
20 - 49	3 246	2 778 291	888 324	3 666 615	702 633	61 014	763 647	4 430 262
50 - 99	606	1 281 545	452 181	1 733 725	325 114	32 223	357 337	2 091 063
100 - 199	180	779 774	311 360	1 091 134	204 933	19 253	224 186	1 315 320
200 UND MEHR	67	942 066	648 750	1 590 816	297 883	52 479	350 362	1 941 177
INSGESAMT	4 099	5 781 675	2 300 615	8 082 290	1 530 563	164 969	1 695 632	9 777 822
77 AUSBAUGEWERBE (OH. BAUINSTALLATION)								
20 - 49	1 920	1 869 573	441 685	2 311 258	473 773	119 368	593 141	2 904 398
50 - 99	243	583 916	160 693	744 608	150 155	45 837	195 993	940 601
100 - 199	66	313 097	99 971	413 068	80 690	33 662	114 352	527 420
200 UND MEHR	21	376 164	125 809	501 973	99 452	49 329	148 781	650 754
INSGESAMT	2 250	3 142 750	828 157	3 970 907	804 070	248 197	1 052 267	5 023 174
AUSBAUGEWERBE								
20 - 49	5 167	4 647 864	1 330 009	5 977 873	1 176 406	180 381	1 356 788	7 334 660
50 - 99	849	1 865 460	612 874	2 478 334	475 269	78 061	553 330	3 031 664
100 - 199	246	1 092 871	411 332	1 504 202	285 623	52 915	338 538	1 842 741
200 UND MEHR	88	1 318 230	774 559	2 092 789	397 335	101 808	499 143	2 591 931
INSGESAMT	6 349	8 924 425	3 128 773	12 053 198	2 334 634	413 165	2 747 799	14 800 996
BAUGEWERBE INSGESAMT								
20 - 49	11 898	12 549 482	2 888 023	15 437 505	3 299 237	1 185 438	4 484 676	19 922 181
50 - 99	3 072	7 809 533	1 935 676	9 745 208	2 104 282	927 773	3 032 055	12 777 263
100 - 199	1 132	5 861 763	1 674 074	7 535 836	1 631 076	860 575	2 491 650	10 027 487
200 - 499	432	4 746 146	1 654 808	6 400 954	1 399 035	736 671	2 135 705	8 536 659
500 - 999	81	2 008 755	948 114	2 956 869	634 528	307 500	942 027	3 898 897
1000 UND MEHR	46	5 225 621	2 889 014	8 114 636	1 640 150	901 898	2 542 048	10 656 684
INSGESAMT	16 661	38 201 301	11 989 708	50 191 009	10 708 307	4 919 854	15 628 162	65 819 171

1) BAUHAUPTGEWERBE: EINSCHL. ENTGELTE FUER POLIERE, SCHACHTMEISTER UND MEISTER.
AUSBAUGEWERBE : EINSCHL. ENTGELTE FUER POLIERE UND MEISTER.

10 AUSGEWAHLTE KOSTEN (ANTEIL AM BRUTTOPRODUKTIONSWERT) 1992
10.1 NACH BESCHAFTIGTENGRÖSSENKLASSEN
FRÜHERES BUNDESGBIET
PROZENT

BESCHAFTIGTE VON... BIS...	MATERIALVERBRAUCH, EINSATZ AN HANDELSWARE ZU ANSCHAFFUNGSKOSTEN, KOSTEN FUER LOHNARBEITEN 1)				PERSONALKOSTEN						KOSTEN FUER SONST. IND./ HANDW. DIENST- LEI- STUNGEN	KOSTEN- STEUERN	MIE- TEN UND PACH- TEN	SON- STI- GE- KO- STEN	AB- SCHREI- BUN- GEN	FREMD KAPI- TAL- ZIN- SEN	
	INS- GE- SAMT	MATERIAL- VERBRAUCH		EIN- SATZ AN HAN- DELS- WARE 2)	KOSTEN FUER LOHN- ARBEI- TEN 3)	INS- GE- SAMT	BR. LOHN- U. - GEH. SUMME			SOZIALKOSTEN							
		INS- GE- SAMT	DARUNTER ENERGIE- VER- BRAUCH				ZU- SAM- MEN	BRUTTO LOHN- SUMME	BRUTTO- GEHALT- SUMME	GE- SETZ- LICHE							SON- STIGE
7210 HOCH- U. TIEFBAU, OAS																	
20 - 49	42,3	28,4	1,4	0,7	13,2	40,4	30,0	25,2	4,8	7,0	3,4	1,4	1,1	1,8	3,3	2,7	1,1
50 - 99	42,1	26,3	1,3	0,4	15,4	39,3	29,1	24,4	4,8	6,7	3,5	1,5	1,0	2,3	3,7	2,4	1,0
100 - 199	45,6	24,0	1,5	1,4	20,2	38,2	27,7	22,4	5,3	6,4	4,1	1,6	1,1	2,0	3,1	3,0	0,8
200 - 499	51,1	22,4	1,4	0,2	28,4	35,4	26,1	20,0	6,1	6,0	3,4	1,2	1,2	2,4	3,4	3,2	0,8
500 - 999	51,5	18,5	1,3	0,3	32,6	32,0	23,8	16,9	6,9	5,3	2,9	1,1	0,7	2,5	4,3	3,0	0,7
1000 UND MEHR	55,7	16,3	0,9	0,3	39,1	28,7	21,9	14,0	7,9	4,3	2,5	1,5	0,6	2,1	5,0	2,8	0,9
INSGESAMT	51,6	19,7	1,1	0,4	31,5	32,5	24,3	17,5	6,8	5,2	3,0	1,4	0,8	2,2	4,3	2,8	0,9
7220 HOCHBAU (OH. FERTIGTEILBAU)																	
20 - 49	47,5	29,7	0,9	0,9	16,9	38,9	28,9	24,7	4,2	6,6	3,4	0,8	0,9	1,6	3,3	2,1	1,5
50 - 99	48,7	24,4	0,9	1,0	23,3	37,5	27,8	23,0	4,7	6,3	3,4	0,9	0,9	1,2	3,4	2,2	1,1
100 - 199	51,6	23,5	0,9	0,4	27,7	31,8	23,6	18,7	4,9	5,2	3,0	0,9	1,0	1,8	4,3	2,2	0,9
200 - 499	56,3	17,6	0,7	0,1	36,6	27,7	20,3	14,9	5,4	4,6	2,8	0,7	1,0	1,7	2,8	1,7	0,8
500 UND MEHR	51,5	18,0	1,0	0,4	33,0	33,3	25,3	17,1	8,1	5,2	2,9	1,6	1,0	2,3	3,3	2,7	0,8
INSGESAMT	50,1	24,8	0,9	0,7	24,6	35,3	26,2	21,3	4,9	5,9	3,2	0,9	0,9	1,6	3,4	2,1	1,2
7231, 7233, 7235, 7237 FERTIGTEILBAU IM HOCHBAU																	
20 - 49	49,3	34,5	1,2	0,7	14,1	29,3	22,4	16,7	5,8	4,9	1,9	1,5	1,1	1,7	7,1	2,5	1,2
50 - 99	54,6	30,1	1,1	0,4	24,2	24,6	19,5	13,5	6,0	4,0	1,1	1,0	1,2	1,4	6,0	2,1	0,8
100 - 199	58,9	29,4	0,9	0,3	29,2	25,6	20,2	13,1	7,1	4,0	1,4	1,1	0,8	1,6	9,2	2,2	0,9
200 - 499	51,5	23,5	0,7	0,5	27,4	26,0	19,8	13,3	6,5	4,1	2,0	1,0	1,1	1,6	8,8	2,5	0,4
500 UND MEHR	49,4	22,1	1,0	0,8	26,5	31,5	24,8	15,6	9,2	5,0	1,7	0,9	0,5	1,3	7,2	3,1	0,6
INSGESAMT	52,5	26,0	0,9	0,5	25,9	27,6	21,5	14,2	7,3	4,4	1,7	1,0	0,9	1,5	7,9	2,5	0,7
7243 STRASSENBAU																	
20 - 49	36,4	26,7	2,3	0,2	9,4	47,3	35,7	30,4	5,4	7,9	3,7	2,1	1,3	2,8	4,6	4,3	1,3
50 - 99	43,3	30,6	2,8	0,3	12,3	41,5	30,7	24,9	5,8	6,9	3,8	1,9	1,1	2,6	4,2	4,5	1,1
100 - 199	40,1	30,0	3,2	0,5	9,7	38,0	27,8	22,0	5,8	6,2	4,0	2,2	1,2	3,8	4,8	4,0	1,1
200 - 499	41,2	25,8	2,4	1,1	14,3	35,9	26,3	20,1	6,2	6,0	3,6	1,5	1,0	3,0	4,6	4,1	1,1
500 UND MEHR	49,6	32,1	2,2	0,3	17,2	29,6	21,9	15,2	6,7	4,7	2,9	1,5	0,5	4,0	6,0	3,6	0,5
INSGESAMT	42,2	29,1	2,6	0,5	12,6	38,0	28,1	22,1	6,0	6,3	3,6	1,8	1,0	3,3	4,8	4,1	1,0
7249 TIEFBAU, ANG.																	
20 - 49	29,8	21,1	3,0	0,4	8,3	43,4	32,5	26,8	5,7	7,3	3,5	3,1	1,6	3,2	5,0	5,2	1,6
50 - 99	32,8	22,3	2,2	0,1	10,4	40,1	29,7	24,3	5,4	6,6	3,8	2,4	1,3	4,2	5,6	4,9	1,2
100 - 199	33,7	20,4	2,1	1,6	11,8	37,8	27,7	22,3	5,4	6,2	3,9	2,4	1,7	3,5	4,8	4,3	0,8
200 - 499	38,8	18,2	2,1	0,0	20,6	38,7	29,1	23,1	6,1	6,2	3,4	2,8	1,3	2,6	4,9	4,5	0,9
500 UND MEHR	44,5	17,9	1,4	1,4	25,1	29,6	22,4	15,7	6,7	4,9	2,3	1,8	2,6	5,3	6,2	3,7	0,6
INSGESAMT	34,8	20,4	2,2	0,7	13,8	38,7	28,8	23,1	5,7	6,4	3,5	2,5	1,6	3,7	5,2	4,6	1,1
7241, 7242, 7244, 7245, 7251, 7255 UEBRIGER HOCH- U. TIEFBAU																	
20 - 49	30,8	18,4	2,7	0,6	11,8	37,9	28,6	22,5	6,1	6,3	3,0	2,9	1,7	5,6	6,7	4,7	1,7
50 - 99	32,1	17,6	2,4	0,2	14,3	37,9	29,5	23,4	6,1	6,1	2,3	2,7	1,6	7,5	6,4	4,6	1,3
100 UND MEHR	28,8	14,4	1,6	1,0	13,4	47,1	34,5	23,8	10,7	8,4	4,2	2,3	1,3	2,5	8,3	5,3	1,0
INSGESAMT	29,8	15,8	2,0	0,8	13,1	43,6	32,3	23,4	8,9	7,6	3,7	2,5	1,4	4,0	7,7	5,0	1,2
72 HOCH- U. TIEFBAU																	
20 - 49	41,9	27,2	1,5	0,7	14,0	40,3	30,1	25,4	4,8	6,8	3,4	1,5	1,1	2,3	4,0	3,1	1,5
50 - 99	42,7	25,0	1,6	0,5	17,2	38,6	28,7	23,6	5,1	6,5	3,5	1,5	1,1	2,5	4,2	3,2	1,1
100 - 199	44,0	24,0	1,8	1,0	18,9	35,6	26,2	20,7	5,5	5,8	3,6	1,7	1,2	2,6	4,6	3,3	0,9
200 - 499	48,4	20,8	1,5	0,3	27,3	33,2	24,6	18,6	6,0	5,5	3,1	1,4	1,1	2,3	4,2	3,2	0,8
500 - 999	50,0	20,8	1,5	0,6	28,6	31,7	23,8	16,3	7,5	6,2	2,7	1,4	1,2	3,4	4,9	3,2	0,6
1000 UND MEHR	52,8	16,9	0,9	0,3	35,6	30,5	23,1	15,1	8,1	4,7	2,7	1,5	0,6	2,2	5,3	2,9	0,9
INSGESAMT	46,6	22,4	1,4	0,6	23,6	35,2	26,2	20,1	6,1	5,8	3,2	1,5	1,0	2,4	4,5	3,1	1,0
73 SPEZIALBAU																	
20 - 49	41,6	28,6	1,3	0,3	12,8	37,0	28,3	21,7	6,6	6,2	2,4	1,1	1,4	1,7	5,7	2,0	1,1
50 - 99	43,3	27,0	1,2	0,8	15,5	38,2	29,0	22,3	6,6	6,3	2,9	0,9	0,8	1,7	6,7	2,1	0,9
100 - 199	45,5	24,5	1,2	0,2	20,8	42,2	31,8	25,0	6,8	6,8	3,6	1,0	0,6	1,9	5,8	2,8	1,2
200 UND MEHR	45,4	23,8	0,4	1,0	20,6	40,6	30,4	20,6	9,8	6,7	3,5	0,5	0,3	1,4	8,2	1,5	0,7
INSGESAMT	44,1	25,6	0,9	0,7	17,8	39,5	29,8	21,7	8,1	6,5	3,2	0,8	0,7	1,6	7,1	1,9	0,9
74 STUKKATEURGEWERBE, GIPSEREI, VERPUTZEREI																	
20 - 49	35,6	22,0	0,8	0,1	13,6	45,5	34,7	29,6	5,1	7,4	3,5	0,8	1,3	1,5	4,0	2,1	1,3
50 - 99	34,6	19,6	0,8	1,7	13,3	42,0	32,0	26,4	5,7	6,7	3,2	1,2	2,2	1,9	3,7	3,0	0,5
100 UND MEHR	48,6	24,8	0,6	0,0	23,7	28,5	21,4	16,5	4,8	4,5	2,6	1,1	1,2	1,0	2,9	1,5	0,6
INSGESAMT	38,5	22,1	0,8	0,4	15,9	40,7	30,9	25,8	5,1	6,6	3,2	1,0	1,5	1,5	3,7	2,2	0,9
7510 ZIMMEREI, INGENIEURHOLZBAU																	
20 - 49	42,4	34,6	1,1	0,7	7,1	38,1	29,2	24,4	4,7	6,5	2,4	0,9	0,9	1,7	4,1	2,2	1,4
50 UND MEHR	49,3	37,5	1,1	1,5	10,3	32,0	25,6	20,1	5,4	5,3	1,2	1,4	0,9	2,5	5,2	2,1	1,0
INSGESAMT	44,3	35,4	1,1	0,9	8,0	36,4	28,2	23,2	4,9	6,2	2,1	1,0	0,9	1,9	4,4	2,2	1,3
7550 DACHDECKEREI																	
20 - 49	46,4	40,7	1,0	0,8	4,9	36,1	28,1	22,2	5,9	6,2	1,8	0,7	1,0	2,4	4,2	1,8	1,3
50 - 99	51,4	41,7	0,8	0,7	9,1	31,0	24,3	18,8	5,5	5,4	1,3	0,5	1,1	1,2	4,2	1,8	1,2
100 UND MEHR	46,4	32,3	0,7	2,5	11,6	28,8	21,6	14,7	6,9	4,6	2,6	1,1	0,7	1,5	5,8	2,1	0,6
INSGESAMT	47,5	39,6	0,9	1,0	6,9	33,8	26,2	20,3	6,0	5,8	1,8	0,7	1,0	2,0	4,5	1,8	1,2

1) OHNE UMSATZSTEUER (VORSTEUER). - 2) ZU ANSCHAFFUNGSKOSTEN. -
3) BAUHAUPTGEWERBE: KOSTEN FUER FREMD- UND NACHUNTERNEHMERLEISTUNGEN.

10 AUSGEWAHLTE KOSTEN (ANTEIL AM BRUTTOPRODUKTIONSWERT) 1992
10.1 NACH BESCHAFTIGTENGROSSENKLASSEN
FRÜHERES BUNDESgebiet
PROZENT

BESCHAFTIGTE VON... BIS...	MATERIALVERBRAUCH, EINSATZ AN HANDELSWARE ZU ANSCHAFFUNGSKOSTEN, KOSTEN FUER LOHNERBEITEN 1)				PERSONALKOSTEN						KOSTEN FUER SONST. IND./ HANDW. DIENST- LEI- STUNGEN	KOSTEN- STEUERN	MIE- TEN UND PACH- TEN	SON- STI- GE KOS- TEN	AB- SCHREI- BUN- GEN	FREMD KAPI- TAL- ZIN- SEN	
	INS- GE- SANT	MATERIAL- VERBRAUCH		EIN- SATZ AN HAN- DELS WARE 2)	KOSTEN FUER LOHN- ARBEI- TEN 3)	INS- GE- SANT	BR. LOHN-U. -GEH. SUMME			SOZIALKOSTEN							
		INS- GE- SANT	DARUNTER ENERGIE- VER- BRAUCH				ZU- SAM- MEN	BRUTTO LOHN- SUMME	BRUTTO- GEHALT- SUMME	GE- SETZ- LICHE							SON- STIGE
75 ZIMMEREI, DACHDECKEREI																	
20 - 49	44,9	38,4	1,0	0,8	5,7	36,8	28,5	23,0	5,5	6,3	2,0	0,8	1,0	2,1	4,2	2,0	1,4
50 - 99	50,3	40,1	0,9	0,8	9,4	32,1	25,2	19,8	5,4	5,5	1,3	0,8	1,1	1,6	4,4	1,9	1,1
100 UND MEHR	47,9	34,4	0,8	2,4	11,2	28,5	21,8	15,2	6,6	4,6	2,2	1,1	0,7	1,8	5,7	2,1	0,8
INSGESAMT	46,4	38,2	1,0	1,0	7,2	34,7	26,9	21,3	5,6	5,9	1,9	0,8	0,9	2,0	4,4	2,0	1,2
BAUHAUPTGEBUERBE																	
20 - 49	42,0	28,4	1,4	0,7	12,9	40,0	30,0	25,1	4,9	6,7	3,2	1,4	1,1	2,2	4,1	2,8	1,4
50 - 99	42,9	25,7	1,5	0,6	16,6	38,4	28,6	23,4	5,2	6,4	3,3	1,5	1,1	2,4	4,3	3,1	1,1
100 - 199	44,0	24,3	1,7	1,0	18,7	35,6	26,2	20,7	5,5	5,9	3,5	1,7	1,2	2,6	4,7	3,3	0,9
200 - 499	48,3	21,0	1,4	0,4	26,9	33,1	24,5	18,4	6,1	5,5	3,1	1,3	1,1	2,3	4,5	3,1	0,8
500 - 999	49,9	21,3	1,4	0,6	28,0	32,1	24,1	16,6	7,6	5,3	2,7	1,4	1,1	3,2	4,8	3,1	0,6
1000 UND MEHR	52,5	17,4	0,9	0,3	34,8	31,2	23,7	15,4	8,2	4,8	2,7	1,4	0,6	2,1	5,5	2,8	0,9
INSGESAMT	46,3	23,2	1,4	0,6	22,5	35,5	26,5	20,3	6,2	5,8	3,1	1,4	1,0	2,4	4,6	3,0	1,0
7610 KLEMPNEREI, GAS- U. WASSERINSTALLATION																	
20 - 49	44,0	39,4	0,9	1,3	3,3	36,8	30,3	23,3	6,9	5,9	0,6	0,6	1,4	2,1	4,7	1,7	1,5
50 - 99	47,9	38,0	0,8	2,6	7,2	34,9	28,9	21,9	7,0	5,6	0,4	0,5	1,2	1,6	4,5	1,4	1,2
100 UND MEHR	46,8	36,9	0,6	0,4	9,5	37,5	31,0	22,9	8,1	5,9	0,6	0,9	1,6	1,6	3,8	1,5	0,6
INSGESAMT	45,3	38,7	0,8	1,4	5,2	36,5	30,1	23,0	7,2	5,9	0,5	0,6	1,4	1,9	4,5	1,6	1,3
7640 INSTALL. V. HEIZUNGS-, KLIMA- U. GESUNDHEITSTECHN. ANL.																	
20 - 49	47,6	43,2	0,8	1,3	3,1	32,7	27,0	19,8	7,2	5,2	0,5	0,8	0,9	1,7	4,5	1,5	0,9
50 - 99	56,4	37,1	0,7	11,6	7,7	31,8	26,4	18,7	7,7	5,0	0,4	0,5	0,8	1,4	3,5	1,2	0,7
100 - 199	51,6	40,7	0,6	1,4	9,5	32,1	26,4	17,4	9,0	5,0	0,6	1,1	0,8	1,4	4,3	1,3	1,1
200 UND MEHR	49,1	39,3	0,4	1,2	8,6	31,4	26,1	13,9	12,3	4,7	0,6	1,6	0,7	1,2	6,3	1,4	0,8
INSGESAMT	50,4	40,5	0,6	3,5	6,4	32,1	26,6	17,7	8,9	5,0	0,5	1,0	0,8	1,5	4,7	1,4	0,9
7670 ELEKTROINSTALLATION																	
20 - 49	44,3	33,4	0,8	7,3	3,6	35,5	29,6	23,0	6,6	5,6	0,4	1,2	1,1	1,6	4,5	1,4	0,9
50 - 99	44,3	32,2	0,7	6,9	5,1	34,5	28,6	22,0	6,5	5,3	0,7	0,8	1,1	2,1	4,2	1,4	0,9
100 - 199	42,2	32,4	0,6	3,6	6,2	33,9	28,3	22,0	6,3	5,2	0,4	0,8	1,3	1,3	5,5	1,3	0,9
200 UND MEHR	51,8	39,2	0,4	3,4	9,2	32,7	26,1	18,1	8,0	5,2	1,4	0,9	2,8	0,7	5,1	2,0	0,6
INSGESAMT	45,5	34,2	0,7	5,9	5,4	34,5	28,5	21,7	6,8	5,4	0,7	1,0	1,5	1,5	4,7	1,5	0,8
76 BAUINSTALLATION																	
20 - 49	45,7	39,1	0,8	3,3	3,3	34,6	28,6	21,7	6,9	5,5	0,5	0,9	1,1	1,7	4,5	1,5	1,0
50 - 99	50,7	35,5	0,7	8,5	6,7	33,3	27,6	20,4	7,2	5,2	0,5	0,6	0,9	1,7	3,9	1,3	0,9
100 - 199	47,9	37,4	0,6	2,0	8,4	33,5	27,8	19,8	7,9	5,2	0,5	1,0	1,0	1,4	4,6	1,3	0,9
200 UND MEHR	49,8	39,1	0,4	1,9	8,8	32,1	26,3	15,6	10,7	4,9	0,9	1,3	1,4	1,1	5,8	1,6	0,7
INSGESAMT	47,9	38,1	0,7	4,0	5,9	33,6	27,8	19,9	7,9	5,3	0,6	0,9	1,1	1,5	4,7	1,5	0,9
77 AUSBAUGEBUERBE (OH. BAUINSTALLATION)																	
20 - 49	38,3	28,8	1,1	3,3	6,2	40,3	32,0	25,9	6,1	6,6	1,7	1,1	1,2	2,2	5,0	1,9	1,0
50 - 99	40,5	27,9	0,9	1,5	11,2	41,3	32,7	25,6	7,1	6,6	2,0	0,9	1,1	1,7	5,5	1,7	1,0
100 - 199	39,9	23,2	1,0	4,3	11,3	40,1	31,4	23,8	7,6	6,1	2,6	1,1	1,2	2,0	5,6	1,9	1,5
200 UND MEHR	32,1	19,7	1,1	0,1	12,4	49,7	38,4	28,7	9,6	7,6	3,8	1,8	1,2	2,1	7,6	3,1	0,9
INSGESAMT	38,1	27,1	1,0	2,7	8,4	41,5	32,8	25,9	6,8	6,6	2,0	1,1	1,2	2,1	5,4	2,0	1,0
AUSBAUGEBUERBE																	
20 - 49	43,0	35,4	0,9	3,3	4,4	36,6	29,8	23,2	6,6	5,9	0,9	1,0	1,1	1,9	4,7	1,7	1,0
50 - 99	48,0	33,5	0,8	6,6	7,9	35,4	29,0	21,8	7,2	5,6	0,9	0,7	1,0	1,7	4,3	1,4	0,9
100 - 199	45,6	33,9	0,7	2,6	9,2	35,1	28,7	20,8	7,8	5,4	1,0	1,0	1,1	1,5	4,8	1,5	1,1
200 UND MEHR	46,6	35,6	0,5	1,5	9,5	35,2	28,5	17,9	10,5	5,4	1,4	1,4	1,4	1,3	6,2	1,9	0,8
INSGESAMT	45,0	34,8	0,8	3,6	6,6	35,9	29,3	21,7	7,6	5,7	1,0	1,0	1,1	1,7	4,9	1,6	1,0
BAUGEBUERBE INSGESAMT																	
20 - 49	42,4	31,1	1,2	1,7	9,6	38,7	30,0	24,4	5,6	6,4	2,3	1,2	1,1	2,1	4,3	2,4	1,3
50 - 99	44,2	27,7	1,3	2,1	14,4	37,6	28,7	23,0	5,7	6,2	2,7	1,3	1,1	2,2	4,3	2,7	1,0
100 - 199	44,3	26,1	1,5	1,3	16,9	35,5	26,7	20,8	5,9	5,8	3,0	1,6	1,2	2,4	4,7	2,9	1,0
200 - 499	48,2	22,6	1,3	0,8	24,8	33,5	25,1	18,6	6,5	5,5	2,9	1,3	1,1	2,1	4,7	3,0	0,9
500 - 999	49,3	22,7	1,4	0,6	26,0	32,1	24,4	16,5	7,8	5,2	2,5	1,6	1,1	3,0	5,1	3,0	0,6
1000 UND MEHR	52,0	19,1	0,8	0,3	32,6	31,6	24,1	15,5	8,6	4,9	2,7	1,4	0,7	2,1	5,5	2,7	0,8
INSGESAMT	46,0	25,8	1,2	1,3	19,0	35,6	27,1	20,6	6,5	5,8	2,7	1,3	1,0	2,2	4,7	2,7	1,0

1) OHNE UMSATZSTEUER (VORSTEUER).- 2) ZU ANSCHAFFUNGSKOSTEN.-
3) BAUHAUPTGEBUERBE: KOSTEN FUER FREMD- UND NACHUNTERNEHMERLEISTUNGEN.

11 JAHRESBAULEISTUNG UND
11.1 NACH BESCHAEFTIG-
FRUEHERES

LFD. NR.	BESCHAEFTIGTE VON...BIS...	UNTERNEHMEN	JAHRESBAULEISTUNG				
			ABGERECHNETE BAULEISTUNGEN		BESTAND AN BAUTEN		
			INSGESAMT	DARUNTER UMSATZERLOESE AUS EIGENER NACHUNTERNEHMER- TAEKTIGKEIT	ANFANG	ENDE	ZU- (+) ODER ABNAHME (-) (SP.5-4)
ANZAHL		1000 DM					
		1	2	3	4	5	6
							7210 HOCH- U.
1	20 - 49	512	2 515 892	4 365	584 748	464 128	-120 620
2	50 - 99	355	4 002 106	34 259	1 260 722	1 049 177	-211 545
3	100 - 199	225	5 352 150	38 464	2 061 310	1 801 319	-259 991
4	200 - 499	113	6 652 900	73 336	2 676 117	2 109 329	-566 788
5	500 - 999	29	4 086 728	11 493	1 969 966	1 910 299	-53 666
6	1 000 UND MEHR	23	22 526 695	79 598	11 685 583	11 555 820	-129 763
7	INSGESAMT	1 257	45 136 472	241 514	20 232 446	18 890 072	-1 342 374
							7220 HOCHBAU (OH.
8	20 - 49	3 004	14 176 373	22 492	3 338 494	2 688 904	-649 590
9	50 - 99	786	9 230 239	52 070	2 927 958	2 325 844	-602 114
10	100 - 199	217	6 106 291	138 953	2 454 072	2 190 518	-263 554
11	200 - 499	81	5 768 988	54 274	2 408 733	2 378 761	-29 973
12	500 UND MEHR	11	2 176 528	19 219	757 447	521 842	-235 605
13	INSGESAMT	4 098	37 458 418	287 009	11 886 704	10 105 868	-1 780 836
							7231, 7233, 7235, 7237
14	20 - 49	61	461 526	-	65 431	44 205	-21 226
15	50 - 99	33	633 941	8 593	148 920	106 155	-42 766
16	100 - 199	29	927 516	14 515	151 801	175 326	+23 526
17	200 - 499	21	1 579 298	-	249 737	170 584	-79 153
18	500 UND MEHR	7	1 258 740	-	201 027	204 101	+3 074
19	INSGESAMT	151	4 861 020	23 108	816 916	700 371	-116 546
							7243 STRASSEN
20	20 - 49	437	2 187 489	7 542	407 044	289 879	-117 165
21	50 - 99	278	3 268 402	21 810	879 744	629 890	-249 854
22	100 - 199	153	3 705 196	80 117	1 085 234	852 993	-232 241
23	200 - 499	59	3 251 516	69 247	1 296 602	1 109 023	-187 578
24	500 UND MEHR	12	2 596 046	2 028	747 588	682 986	-64 602
25	INSGESAMT	939	15 008 649	180 744	4 416 211	3 564 771	-851 440
							7249 TIEF
26	20 - 49	942	4 554 420	27 389	827 742	671 267	-156 475
27	50 - 99	450	5 344 830	257 267	1 344 283	1 077 492	-266 791
28	100 - 199	183	4 522 089	103 783	1 512 693	1 497 080	-15 613
29	200 - 499	61	3 159 587	-	798 126	730 538	-67 587
30	500 UND MEHR	11	2 552 676	-	939 999	920 297	-19 702
31	INSGESAMT	1 647	20 133 603	388 438	5 422 843	4 896 674	-526 169
							7241, 7242, 7244, 7245, 7251, 7255
32	20 - 49	263	1 424 975	22 332	227 643	190 427	-37 216
33	50 - 99	59	741 972	3 943	167 019	126 467	-40 552
34	100 UND MEHR	41	3 011 539	199 139	546 857	666 363	+119 507
35	INSGESAMT	363	5 178 486	225 414	941 519	983 258	+41 739
							72 HOCH- U.
36	20 - 49	5 219	25 320 675	84 119	5 451 102	4 348 809	-1 102 293
37	50 - 99	1 960	23 221 490	377 943	6 728 646	5 315 025	-1 413 621
38	100 - 199	830	21 167 337	403 797	7 439 968	6 699 150	-740 818
39	200 - 499	345	20 984 067	196 857	7 647 425	6 765 527	-881 898
40	500 - 999	66	9 850 413	32 741	3 533 863	3 378 659	-155 204
41	1 000 UND MEHR	95	27 232 665	250 772	12 915 636	12 633 844	-281 793
42	INSGESAMT	8 455	127 776 647	1 346 228	43 716 640	39 141 014	-4 575 626
							73 SPEZIAL
43	20 - 49	288	1 564 976	61 055	244 218	220 082	-24 137
44	50 - 99	103	1 219 834	21 562	179 660	158 891	-20 769
45	100 - 199	29	716 491	27 141	104 661	117 455	+12 794
46	200 UND MEHR	19	2 798 931	51 105	403 445	405 241	+1 796
47	INSGESAMT	439	6 300 291	160 863	931 984	901 668	-30 315
							74 STUKKATEURGEWERBE,
48	20 - 49	343	1 430 194	5 086	216 048	172 498	-43 549
49	50 - 99	58	591 733	-	137 893	106 500	-31 393
50	100 UND MEHR	13	596 121	22 300	187 937	208 368	+20 431
51	INSGESAMT	414	2 618 048	27 386	541 877	487 366	-54 512
							7510 ZIMMEREI,
52	20 - 49	334	1 397 529	2 016	225 986	159 965	-66 021
53	50 UND MEHR	38	484 576	-	83 154	88 416	+5 262
54	INSGESAMT	372	1 882 105	2 016	309 140	248 380	-60 760

1) OHNE UMSATZSTEUER.

SONSTIGE UMSATZE 1992
TENGROESSENKLASSEN
BUNDESGBEIT

TUNG UND SONSTIGE UMSATZE 1)

SELBSTERSTELLTE BAULEISTUNGEN	INSGESAMT (SP.2+/-6+7)	SONSTIGE UMSATZE				INSGESAMT (SP.8+9+10+11)	LFD. NR.
		AUS SONSTIGEN EIGENEN ERZEUGNISSEN	AUS HANDELSWARE	AUS SONSTIGEN NICHTINDUSTR./NICHTHANDW. TÄTIGKEITEN			
				INSGESAMT	DARUNTER AUS WOHNUNGS- VERMIETUNG		
1000 DM							
7	8	9	10	11	12	13	
TIEFBAU, OAS							
3 388	2 398 661	15 185	18 528	6 547	1 668	2 438 921	1
8 152	3 798 712	90 435	19 089	20 495	1 478	3 928 732	2
16 174	5 108 339	94 196	80 961	45 863	4 795	5 329 352	3
42 809	6 128 922	154 880	18 429	47 701	7 608	6 349 932	4
29 837	4 062 898	95 614	14 404	57 575	5 921	4 230 490	5
29 801	22 426 734	1 129 907	82 769	443 214	26 089	24 082 624	6
130 162	43 924 260	1 580 218	234 179	621 395	47 558	46 360 051	7
FERTIGTEILBAU)							
26 532	13 553 374	28 810	146 774	87 807	50 804	13 816 765	8
13 984	8 642 109	64 836	92 436	79 936	35 086	8 879 377	9
21 753	5 864 489	109 424	30 322	41 087	11 049	6 045 322	10
29 073	5 768 088	46 664	8 073	60 154	27 095	5 882 979	11
6 688	1 947 611	32 518	10 459	49 602	1 388	2 040 190	12
98 089	35 775 671	282 312	288 065	318 586	125 422	36 664 633	13
FERTIGTEILBAU IM HOCHBAU							
1 706	442 005	6 064	3 861	6 321	4 305	458 251	14
2 808	593 983	4 355	2 719	1 226	552	602 284	15
2 395	953 435	34 237	3 360	7 181	2 482	998 213	16
10 300	1 510 445	69 542	11 190	21 323	2 344	1 612 500	17
33 721	1 295 534	97 907	13 736	12 945	1 064	1 420 122	18
50 929	4 795 403	212 106	34 866	48 995	10 748	5 091 371	19
BAU							
-	2 070 324	15 200	4 073	5 811	764	2 095 408	20
2 403	3 020 951	68 658	11 421	6 018	318	3 107 048	21
6 603	3 479 559	167 556	22 350	16 602	2 032	3 686 068	22
2 526	3 066 464	162 838	51 452	36 843	1 723	3 317 598	23
1 189	2 532 632	180 325	8 814	15 924	673	2 737 695	24
12 721	14 169 930	594 577	98 110	81 199	5 509	14 943 816	25
BAU, ANG.							
420	4 398 365	55 880	18 525	8 189	347	4 480 959	26
-	5 078 040	42 333	5 801	26 106	3 434	5 152 280	27
927	4 507 403	79 437	122 105	28 766	2 862	4 737 711	28
410	3 092 409	56 407	1 192	10 299	185	3 160 306	29
-	2 532 974	75 804	40 582	5 524	46	2 654 884	30
1 757	19 609 191	309 861	188 204	78 884	6 874	20 186 140	31
UEBRIGER HOCH- U. TIEFBAU							
562	1 388 320	2 427	9 579	31 355	481	1 431 683	32
12	701 432	9 066	2 061	12 435	5 605	724 994	33
188	3 131 234	195 116	39 280	54 516	160	3 420 126	34
762	5 220 987	206 609	50 900	98 307	6 246	5 576 803	35
TIEFBAU							
32 668	24 251 050	123 566	201 340	146 030	58 369	24 721 987	36
27 358	21 835 227	279 745	133 528	146 216	46 473	22 394 715	37
47 874	20 474 394	546 748	283 298	170 095	23 219	21 474 535	38
85 284	20 187 453	492 657	95 271	179 164	38 956	20 954 545	39
51 788	9 746 998	314 847	70 166	93 235	8 922	10 225 246	40
49 448	27 000 320	1 428 120	110 721	512 626	26 417	29 051 786	41
294 420	123 495 441	3 185 683	894 324	1 247 366	202 357	128 822 814	42
BAU							
1 269	1 542 108	11 108	3 371	6 186	219	1 562 772	43
261	1 199 325	8 290	11 761	14 405	2 208	1 233 782	44
46	729 330	987	1 925	26 869	299	759 111	45
2 356	2 803 144	141 485	35 869	30 877	3 417	3 011 375	46
3 931	6 273 907	161 870	52 926	78 337	6 143	6 567 040	47
GIPSEREI, VERPUTZEREI							
-	1 386 645	5 325	1 289	11 787	2 627	1 405 045	48
466	560 805	3 857	9 955	737	173	575 354	49
-	616 552	141	51	122	-	616 865	50
466	2 564 002	9 323	11 294	12 646	2 799	2 597 265	51
INGENIEURHOLZBAU							
4 119	1 336 628	66 689	13 524	1 360	276	1 417 201	52
571	490 408	33 273	8 998	316	18	532 996	53
4 690	1 826 036	99 963	22 522	1 676	294	1 950 197	54

11 JAHRESBAULEISTUNG UND
11.1 NACH BESCHAFTIG-
FRUEHERES

LFD. NR.	BESCHAFTIGTE VON...BIS...	UNTERNEHMEN	JAHRESBAULEISTUNG				
			ABGERECHNETE BAULEISTUNGEN		BESTAND AN BAUTEN		
			INSGESAMT	DARUNTER UMSATZERLOESE AUS EIGENER NACHUNTERNEHMER- TAETIGKEIT	ANFANG	ENDE	ZU- (+) ODER ABNAHME (-) (SP.5-4)
ANZAHL	1000 DM						
		1	2	3	4	5	6
							7550 DACH
55	20 - 49	547	2 386 892	951	288 950	253 505	-35 445
56	50 - 99	71	874 432	26 673	143 967	121 467	-22 500
57	100 UND MEHR	13	579 487	-	154 892	131 531	-23 361
58	INSGESAMT	631	3 840 811	27 624	587 809	506 503	-81 306
							75 ZIMMEREI,
59	20 - 49	881	3 784 421	2 967	514 936	413 470	-101 466
60	50 - 99	102	1 185 734	26 673	190 894	162 517	-28 476
61	100 UND MEHR	20	752 761	-	191 020	178 857	-12 123
62	INSGESAMT	1 004	5 722 916	29 640	896 949	754 884	-142 065
							BAUHAUPT
63	20 - 49	6 732	32 100 266	153 227	6 426 304	5 154 859	-1 271 445
64	50 - 99	2 223	26 218 790	426 178	7 237 192	5 742 933	-1 494 260
65	100 - 199	886	22 568 599	453 238	7 753 283	7 018 610	-734 673
66	200 - 499	362	22 141 955	247 962	7 840 200	6 939 390	-900 810
67	500 - 999	71	10 467 033	32 741	3 681 534	3 521 341	-160 194
68	1 000 UND MEHR	38	28 921 258	250 772	13 148 937	12 907 800	-241 137
69	INSGESAMT	10 311	142 417 902	1 564 117	46 087 450	41 284 932	-4 802 518

1) OHNE UMSATZSTEUER.

SONSTIGE UMSATZE 1992
 TENGROESSENKLASSEN
 BUNDESGBIET

TUNG UND SONSTIGE UMSATZE 1)

SELBSTERSTELLTE BAULEISTUNGEN	INSGESAMT (SP.2+/-6+7)	SONSTIGE UMSATZE				INSGESAMT (SP.8+9+10+11)	LFD. NR.
		AUS SONSTIGEN EIGENEN ERZEUGNISSEN	AUS HANDELSWARE	AUS SONSTIGEN NICHTINDUSTR./NICHTHANDW. TAEITIGKEITEN			
				INSGESAMT	DARUNTER AUS WOHNUNGS- VERMIETUNG		
1000 DM							
7	8	9	10	11	12	13	
DECKEREI							
695	2 352 142	18 324	22 478	1 366	396	2 394 310	55
-	851 933	14 239	9 233	1 169	17	876 574	56
884	557 010	56	14 920	33 210	10 469	605 195	57
1 579	3 761 084	32 619	46 630	35 745	10 882	3 876 078	58
DACHDECKEREI							
4 814	3 687 769	85 014	36 001	2 726	672	3 811 510	59
163	1 157 420	15 585	13 483	1 273	32	1 187 762	60
1 292	741 930	31 983	19 687	33 421	10 472	827 002	61
6 269	5 587 120	132 582	69 152	37 421	11 176	5 826 275	62
GEWERBE							
38 751	30 867 572	225 013	242 001	166 729	61 886	31 501 314	63
28 248	24 752 778	307 477	168 727	162 631	48 886	25 391 613	64
49 116	21 893 042	557 518	302 582	229 346	33 779	22 972 488	65
85 455	21 326 601	558 300	126 923	185 353	39 229	22 197 177	66
51 879	10 358 718	339 840	75 129	94 362	9 131	10 868 049	67
51 638	28 731 759	1 501 309	112 335	537 349	29 564	30 882 752	68
305 086	137 920 470	3 489 457	1 027 696	1 375 770	222 475	143 813 394	69

Tabellenteil

Neue Länder und Berlin-Ost

1 Zusammenfassende Übersichten

**Bruttoproduktionswert, Nettoproduktionswert und Nettowertschöpfung zu Faktorkosten
im Bauhaupt- und Ausbaugewerbe 1991 und 1992*)
- Neue Länder und Berlin-Ost -**

Jahr	Bruttoproduktionswert 1)		Vorleistungen 1)2)	Nettoproduktionswert 1)		Nettowertschöpfung zu Faktorkosten		Einkommen aus unselbständiger Arbeit
	insgesamt	je Beschäftigten		insgesamt	je Beschäftigten	insgesamt	je Beschäftigten	
	1 000 DM	DM	1 000 DM	DM	1 000 DM	DM	1 000 DM	
Bauhauptgewerbe insgesamt								
1991	23 272 914	87 472	10 633 922	12 638 992	47 504	8 956 444	33 663	9 179 689
1992	31 427 594	120 164	15 173 784	16 253 810	62 147	11 244 495	42 994	11 309 155
Veränderung gegenüber dem Vorjahr in %								
1992	+ 35,0	+ 37,4	+ 42,7	+ 28,6	+ 30,8	+ 25,5	+ 27,7	+ 23,2
nach Beschäftigtengrößenklassen								
Unternehmen mit 20 bis 49 Beschäftigten								
1991	2 253 175	82 274	887 212	1 365 963	49 878	1 044 630	38 145	932 047
1992	4 821 509	109 421	2 060 229	2 761 280	62 666	2 097 447	47 600	1 754 609
Veränderung gegenüber dem Vorjahr in %								
1992	+ 114,0	+ 33,0	+ 132,2	+ 102,1	+ 25,6	+ 100,8	+ 24,8	+ 88,3
Unternehmen mit 50 bis 99 Beschäftigten								
1991	3 033 819	80 131	1 250 285	1 783 534	47 108	1 324 887	34 993	1 211 198
1992	5 893 778	116 051	2 670 859	3 222 919	63 461	2 389 454	47 049	2 118 361
Veränderung gegenüber dem Vorjahr in %								
1992	+ 94,3	+ 44,8	+ 113,6	+ 80,7	+ 34,7	+ 80,4	+ 34,5	+ 74,9
Unternehmen mit 100 bis 199 Beschäftigten								
1991	4 093 944	83 450	1 818 132	2 275 812	46 390	1 660 937	33 856	1 608 530
1992	6 740 051	122 800	3 209 399	3 530 652	64 327	2 497 147	45 497	2 320 340
Veränderung gegenüber dem Vorjahr in %								
1992	+ 64,6	+ 47,2	+ 76,5	+ 55,1	+ 38,7	+ 50,3	+ 34,4	+ 44,3
Unternehmen mit 200 bis 499 Beschäftigten								
1991	4 689 170	85 875	2 168 340	2 520 829	46 165	1 829 662	33 507	1 890 690
1992	5 337 636	117 033	2 624 314	2 713 321	59 493	1 878 402	41 186	1 974 735
Veränderung gegenüber dem Vorjahr in %								
1992	+ 13,8	+ 36,3	+ 21,0	+ 7,6	+ 28,9	+ 2,7	+ 22,9	+ 4,4
Unternehmen mit 500 und mehr Beschäftigten								
1991	9 202 806	94 727	4 509 952	4 692 854	48 305	3 096 328	31 871	3 537 223
1992	8 634 620	130 443	4 608 983	4 025 638	60 815	2 382 045	35 986	3 141 110
Veränderung gegenüber dem Vorjahr in %								
1992	- 6,2	+ 37,7	+ 2,2	- 14,2	+ 25,9	- 23,1	+ 12,9	- 11,2

*) Unternehmen mit 20 Beschäftigten und mehr.

1) Ohne Umsatzsteuer.

2) Materialverbrauch, Einsatz an Handelsware und Kosten für Fremd- und Nachunternehmerleistungen bzw. Lohnarbeiten im Ausbaugewerbe.

1 Zusammenfassende Übersichten

**Bruttoproduktionswert, Nettoproduktionswert und Nettowertschöpfung zu Faktorkosten
im Bauhaupt- und Ausbaugewerbe 1991 und 1992*)
- Neue Länder und Berlin-Ost -**

Jahr	Bruttoproduktionswert 1)		Vorleistungen 1)2)	Nettoproduktionswert 1)		Nettowertschöpfung zu Faktorkosten		Einkommen aus unselbständiger Arbeit
	insgesamt	je Beschäftigten		insgesamt	je Beschäftigten	insgesamt	je Beschäftigten	
	1 000 DM	DM	1 000 DM	DM	1 000 DM	DM	1 000 DM	
nach Wirtschaftszweigen								
7210 Hoch- und Tiefbau, o.a.S.								
1991	11 335 894	79 198	5 176 717	6 159 177	43 031	4 481 392	31 309	4 837 781
1992	15 431 896	112 892	7 607 067	7 824 829	57 243	5 368 641	39 274	5 867 175
Veränderung gegenüber dem Vorjahr in %								
1992	+ 36,1	+ 42,5	+ 46,9	+ 27,0	+ 33,0	+ 19,8	+ 25,4	+ 21,3
220 Hochbau (ohne Fertigteilebau)								
1991	2 618 652	71 852	1 123 114	1 495 538	41 035	1 171 167	32 135	1 219 204
1992	4 017 626	98 473	1 897 782	2 119 844	51 958	1 634 221	40 055	1 659 824
Veränderung gegenüber dem Vorjahr in %								
1992	+ 53,4	+ 37,0	+ 69,0	+ 41,7	+ 26,6	+ 39,5	+ 24,6	+ 36,1
7231, 7233, 7235, 7237 Fertigteilebau im Hochbau								
1991	2 301 310	110 723	1 198 804	1 102 506	53 045	689 014	33 151	748 272
1992	1 471 506	127 798	882 464	589 042	51 158	361 319	31 381	533 160
Veränderung gegenüber dem Vorjahr in %								
1992	- 36,1	+ 15,4	- 26,4	- 46,6	- 3,6	- 47,6	- 5,3	- 28,7
7243 Straßenbau								
1991	2 935 627	162 369	1 556 210	1 379 416	76 295	887 318	49 077	669 895
1992	3 997 755	184 571	2 101 759	1 895 996	87 536	1 191 331	55 001	970 160
Veränderung gegenüber dem Vorjahr in %								
1992	+ 36,2	+ 13,7	+ 35,1	+ 37,4	+ 14,7	+ 34,3	+ 12,1	+ 44,8
7249 Tiefbau, a.n.g.								
1991	2 319 033	91 318	936 530	1 382 504	54 440	951 213	37 457	913 154
1992	4 248 126	136 757	1 761 317	2 486 809	80 056	1 732 280	55 767	1 412 482
Veränderung gegenüber dem Vorjahr in %								
1992	+ 83,2	+ 49,8	+ 88,1	+ 79,9	+ 47,1	+ 82,1	+ 48,9	+ 54,7
Ausbaugewerbe								
1991	5 465 096	77 056	2 407 292	3 057 804	43 114	2 451 155	34 560	2 124 474
1992	8 159 579	98 252	3 787 526	4 372 052	52 645	3 436 900	41 385	3 064 331
Veränderung gegenüber dem Vorjahr in %								
1992	+ 49,3	+ 27,5	+ 57,3	+ 43,0	+ 22,1	+ 40,2	+ 19,7	+ 44,2

*) Unternehmen mit 20 Beschäftigten und mehr.

1) Ohne Umsatzsteuer.

2) Materialverbrauch, Einsatz an Handelsware und Kosten für Fremd- und Nachunternehmerleistungen bzw. Lohnarbeiten im Ausbaugewerbe.

2 ENTSTEHUNG DER BRUTTOWERTSCHOEPFUNG
 ENTSTEHUNG DER NETTOWERT
 2.1 NACH BESCHAEFTIG-
 NEUE LAENDER
 1 000

LFD. NR.	BESCHAEFTIGTE VON... BIS...	BRUTTO- PRODUKTIONS- WERT 1)	VORLEISTUNGEN 1) INSGESAMT	BRUTTOWERT- SCHOEPFUNG 1)2) (SP.1-SP.2)	SONSTIGE INDIREKTE STEUERN 1)	SUBVENTIONEN	SONSTIGE INDIREKTE STEUERN 1) ABZUEGLICH SUBVENTIONEN (SP.4-SP.5)
		1	2	3	4	5	6
7210 HOCH- U.							
1	20 - 49	1 466 733	738 634	728 100	11 505	985	10 521
2	50 - 99	2 435 209	1 319 399	1 115 810	16 187	1 163	15 023
3	100 - 199	3 473 107	1 983 709	1 489 398	19 400	1 681	17 719
4	200 - 499	2 684 193	1 581 333	1 102 861	14 191	455	13 736
5	500	5 372 653	3 733 559	1 639 094	19 247	-	19 247
6	UND MEHR INSGESAMT	15 431 896	9 356 634	6 075 262	80 530	4 284	76 246
7220 HOCHBAU (OH.							
7	20 - 49	1 089 847	557 715	532 131	7 057	559	6 498
8	50 - 99	1 000 181	544 592	455 588	5 426	242	5 184
9	100 - 199	893 014	503 823	389 391	3 802	23	3 780
10	200 - 499	595 113	357 346	237 767	3 158	-	3 158
11	500	439 472	281 156	158 316	2 070	-	2 070
12	UND MEHR INSGESAMT	4 017 626	2 244 432	1 773 194	21 514	824	20 690
7231,7233,7235,7237							
13	INSGESAMT	1 471 506	1 044 383	427 123	10 289	72	10 216
7243 STRASSEN							
14	20 - 49	530 236	307 448	222 788	5 460	287	5 172
15	50 - 99	886 001	522 471	363 530	6 718	824	5 894
16	100 - 199	1 125 449	709 815	415 634	11 501	211	11 290
17	200 - 499	673 004	465 048	207 956	4 315	-	4 315
18	500	783 065	557 147	225 917	2 967	-	2 967
19	UND MEHR INSGESAMT	3 937 755	2 561 930	1 435 825	30 960	1 322	29 638
7249 TIEF							
20	20 - 49	804 849	409 624	395 225	8 962	684	8 278
21	50 - 99	1 009 937	518 905	491 032	7 589	530	7 059
22	100 - 199	887 665	500 547	387 117	6 685	206	6 479
23	200 - 499	911 837	462 018	449 819	7 689	331	7 358
24	500	633 838	331 028	302 811	17 833	-	17 833
25	UND MEHR INSGESAMT	4 248 126	2 222 121	2 026 005	48 718	1 751	46 967
7241,7242,7244,7245,7251,7255							
26	INSGESAMT	970 245	540 577	429 667	8 174	279	7 895
72 HOCH- U.							
27	20 - 49	4 134 039	2 131 040	2 002 999	35 358	2 853	32 505
28	50 - 99	5 561 043	3 031 326	2 529 717	38 939	2 772	36 167
29	100 - 199	6 659 796	3 865 323	2 794 473	47 335	2 121	45 214
30	200 - 499	5 285 112	3 171 678	2 113 434	30 414	786	29 628
31	500	8 497 165	5 770 711	2 726 454	48 139	-	48 139
32	UND MEHR INSGESAMT	30 137 154	17 970 077	12 167 077	200 184	8 533	191 651
73 SPEZIAL							
33	20 - 49	127 504	66 995	60 510	629	7	621
34	50	241 130	111 096	130 035	2 278	-	2 278
35	UND MEHR INSGESAMT	368 634	178 089	190 545	2 907	7	2 899
74 STUKKATEGWERBE,							
36	INSGESAMT	79 138	34 308	44 830	338	20	318
7510 ZIMMEREI,							
37	INSGESAMT	81 951	40 803	41 147	442	-	442
7550 DACH							
38	INSGESAMT	760 717	386 471	374 246	6 961	793	6 169
75 ZIMMEREI,							
39	INSGESAMT	842 667	427 274	415 393	7 403	793	6 611
BAUHAUPT							
40	20 - 49	4 821 509	2 477 475	2 344 034	40 550	3 076	37 474
41	50 - 99	5 893 778	3 200 603	2 693 174	41 685	3 126	38 559
42	100 - 199	6 740 051	3 905 852	2 834 199	47 786	2 365	45 421
43	200 - 499	5 337 636	3 195 743	2 141 893	31 154	786	30 367
44	500	8 634 820	5 830 076	2 804 545	49 658	-	49 658
45	UND MEHR INSGESAMT	31 427 594	18 609 749	12 817 845	210 832	9 353	201 479

1) OHNE UMSATZSTEUER.
 2) IM BAUGEWERBE IDENTISCH MIT DER BRUTTOWERTSCHOEPFUNG OHNE SAEMTLICHE AUF DEN ERZEUGNISSEN LASTENDEN STEUERN.
 3) KANN GROESSER SEIN ALS DIE NETTOWERTSCHOEPFUNG ZU FAKTORKOSTEN, IST JEDOCH IM ALLGEMEINEN KLEINER.

ZU FAKTORKOSTEN UND ZU MARKTPREISEN
 SCHOEPFUNG ZU FAKTORKOSTEN 1992
 TENGROESSENKLASSEN
 UND BERLIN OST
 DM

BRUTTOWERTSCHOEPFUNG ZU FAKTORKOSTEN (SP.3-SP.6)	ABSCHREIBUNGEN	NETTOWERTSCHOEPFUNG ZU FAKTORKOSTEN		INDIREKTE STEUERN ABZUEGLICH SUBVENTIONEN	BRUTTO- WERTSCHOEPFUNG ZU MARKTPREISEN (SP.7+SP.11)	LFD. NR.
		INSGESAMT (SP.7-SP.8)	BRUTTOEINKOMMEN AUS UNSELBSTAENDIGER ARBEIT 3)			
7	8	9	10	11	12	
TIEFBAU, GAS						
717 579	62 722	654 857	543 482	109 836	827 415	1
1 100 787	95 790	1 004 997	944 246	165 102	1 265 889	2
1 471 679	131 333	1 340 345	1 322 321	219 564	1 631 242	3
1 089 125	109 396	979 729	1 049 448	165 179	1 254 304	4
1 619 847	231 134	1 388 713	2 007 678	241 575	1 861 422	5
5 999 016	630 375	5 368 641	5 867 175	901 256	6 900 272	6
FERTIGTEILBAU)						
525 634	31 872	493 761	435 879	78 406	604 039	7
450 404	28 542	421 862	415 604	70 768	521 172	8
385 612	27 187	358 425	366 201	53 703	439 314	9
234 609	19 483	215 125	257 964	34 299	268 908	10
156 246	11 199	145 048	184 176	19 427	175 673	11
1 752 504	118 283	1 634 221	1 659 824	256 602	2 009 106	12
FERTIGTEILBAU IM HOCHBAU						
416 907	55 588	361 319	533 160	54 213	471 120	13
BAU						
217 616	26 901	190 715	143 201	36 540	254 156	14
357 636	55 259	302 377	221 430	61 595	419 231	15
404 344	67 552	336 792	250 601	79 107	483 451	16
203 640	36 027	167 613	168 969	46 735	250 375	17
222 951	29 117	193 833	185 959	55 465	278 416	18
1 406 187	214 856	1 191 331	970 160	279 442	1 685 630	19
BAU, ANG.						
386 947	51 565	335 382	272 044	64 574	451 521	20
483 993	60 829	423 164	325 580	79 397	563 391	21
380 659	49 809	330 850	280 604	63 581	444 239	22
442 461	47 644	394 817	328 111	63 367	506 828	23
284 978	36 911	248 067	206 143	56 357	341 335	24
1 979 038	246 758	1 732 280	1 412 482	327 275	2 306 313	25
UEBRIGER HOCH- U. TIEFBAU						
421 773	58 069	363 704	348 441	67 002	488 775	26
TIEFBAU						
1 970 494	188 711	1 781 784	1 486 647	308 422	2 278 917	27
2 493 550	252 572	2 240 978	1 984 547	394 838	2 888 389	28
2 749 259	289 300	2 459 959	2 285 988	438 107	3 187 366	29
2 083 806	231 042	1 852 764	1 932 618	322 279	2 406 085	30
2 678 315	362 304	2 316 011	3 101 441	422 144	3 100 460	31
11 975 425	1 323 929	10 651 497	10 791 242	1 885 791	13 861 216	32
BAU						
59 888	4 083	55 805	48 469	9 796	69 684	33
127 757	15 249	112 508	101 017	18 400	146 158	34
187 646	19 333	168 313	149 486	28 196	215 842	35
GIPSEREI, VERPUTZEREI						
44 512	2 230	42 282	38 068	6 753	51 265	36
INGENIEURHOLZBAU						
40 706	2 855	38 051	31 317	5 805	46 511	37
DECKEREI						
368 077	23 724	344 353	299 042	57 997	426 075	38
DACHDECKEREI						
408 783	26 379	382 404	330 359	63 803	472 585	39
GEWERBE						
2 306 560	209 114	2 097 447	1 754 609	361 085	2 667 645	40
2 654 615	285 161	2 389 454	2 118 361	419 348	3 073 963	41
2 788 779	291 631	2 497 147	2 320 340	443 876	3 232 655	42
2 111 525	233 123	1 878 402	1 974 795	327 056	2 438 582	43
2 754 887	372 842	2 382 045	3 141 110	433 177	3 188 063	44
12 616 366	1 371 870	11 244 495	11 309 155	1 984 542	14 600 908	45

2 ENTSTEHUNG DER BRUTTOWERTSCHOEPFUNG
ENTSTEHUNG DER NETTOWERT
2.1 NACH BESCHAFTIG-
NEUE LAENDER
1 000

LFD. NR.	BESCHAEFTE VON... BIS...	BRUTTO- PRODUKTIONS- WERT 1)	VORLEISTUNGEN 1) INSGESAMT	BRUTTOWERT- SCHOEPFUNG 1)2) (SP.1-SP.2)	SONSTIGE INDIREKTE STEUERN 1)	SUBVENTIONEN	SONSTIGE INDIREKTE STEUERN 1) ABZUEGLICH SUBVENTIONEN (SP.4-SP.5)
		1	2	3	4	5	6
7610 KLEMPNEREI, GAS- U.							
46	20 - 49	526 241	291 117	235 124	4 805	100	4 706
47	50 - 99	486 807	270 816	215 991	4 521	73	4 448
48	100 - 199	409 071	244 252	164 819	2 910	66	2 844
49	UND MEHR INSGESAMT	1 422 118	806 185	615 934	12 237	239	11 997
7640 INSTALL. V. HEIZUNGS-							
50	20 - 49	855 603	524 293	331 311	6 576	564	6 012
51	50 - 99	712 586	434 441	278 145	4 553	136	4 417
52	100 - 199	698 036	445 891	252 145	4 177	58	4 119
53	200 - 199	436 226	262 785	173 441	631	-	631
54	UND MEHR INSGESAMT	2 702 452	1 667 409	1 035 043	15 937	758	15 178
7670 ELEKTRO							
55	20 - 49	520 330	277 189	243 141	4 604	112	4 492
56	50 - 99	661 115	378 507	282 608	5 019	16	5 003
57	100 - 199	400 987	223 497	177 490	1 495	-	1 495
58	UND MEHR INSGESAMT	1 582 433	879 193	703 239	11 118	128	10 990
76 BAUIN							
59	20 - 49	1 902 174	1 092 598	809 576	15 986	776	15 209
60	50 - 99	1 860 508	1 083 764	776 744	14 033	225	13 808
61	100 - 199	1 356 933	840 895	516 038	7 788	124	7 664
62	200 - 199	587 388	335 530	251 858	1 423	-	1 423
63	UND MEHR INSGESAMT	5 707 003	3 352 787	2 354 216	39 291	1 125	38 165
77 AUSBAUGEWERBE (OH.							
64	20 - 49	1 144 960	521 622	623 338	8 299	218	8 081
65	50 - 99	659 327	281 713	377 614	6 566	132	6 434
66	100 - 199	415 826	188 419	227 408	2 839	116	2 723
67	200 - 199	232 462	118 425	114 037	830	-	830
68	UND MEHR INSGESAMT	2 452 576	1 110 179	1 342 397	18 533	465	18 068
AUSBAU							
69	20 - 49	3 047 134	1 614 221	1 432 913	24 285	995	23 290
70	50 - 99	2 519 836	1 365 477	1 154 359	20 659	356	20 302
71	100 - 199	1 772 760	1 029 314	743 446	10 627	240	10 387
72	200 - 199	819 849	453 955	365 895	2 253	-	2 253
73	UND MEHR INSGESAMT	8 159 579	4 462 966	3 696 613	57 824	1 591	56 233
BAUGEWERBE							
74	20 - 49	7 868 643	4 091 695	3 776 948	64 835	4 070	60 765
75	50 - 99	8 413 613	4 566 080	3 847 533	62 343	3 482	58 861
76	100 - 199	8 512 811	4 335 166	3 577 645	58 413	2 605	55 808
77	200 - 199	5 895 657	3 502 584	2 393 073	33 093	786	32 306
78	500 - 199	8 896 449	5 977 190	2 919 259	49 972	-	49 972
79	UND MEHR INSGESAMT	39 587 172	23 072 715	16 514 457	268 656	10 944	257 712

1) OHNE UMSATZSTEUER.

2) IM BAUGEWERBE IDENTISCH MIT DER BRUTTOWERTSCHOEPFUNG OHNE SAEMTLICHE AUF DEN ERZEUGNISSEN LASTENDEN STEUERN.

3) KANN GROESSER SEIN ALS DIE NETTOWERTSCHOEPFUNG ZU FAKTORKOSTEN, IST JEDOCH IM ALLGEMEINEN KLEINER.

ZU FAKTORKOSTEN UND ZU MARKTPREISEN
SCHÖPFUNG ZU FAKTORKOSTEN 1992
TENGROESSENKLASSEN
UND BERLIN OST
DM

BRUTTOWERTSCHÖPFUNG ZU FAKTORKOSTEN (SP.3-SP.6)	ABSCHREIBUNGEN	NETTOWERTSCHÖPFUNG ZU FAKTORKOSTEN		INDIREKTE STEUERN ABZUGLICH SUBVENTIONEN	BRUTTO- WERTSCHÖPFUNG ZU MARKTPREISEN (SP.7+SP.11)	LFD. NR.
		INSGESAMT (SP.7-SP.8)	BRUTTOEINKOMMEN AUS UNSELBSTÄNDIGER ARBEIT 3)			
7	8	9	10	11	12	
WASSERINSTALLATION						
230 418	13 327	217 091	174 255	38 053	268 471	46
211 543	11 674	199 870	163 728	36 278	247 821	47
161 975	11 143	150 832	139 124	26 212	188 187	48
603 937	36 143	567 793	477 107	100 543	704 479	49
KLIMA- U. GESUNDHEITSTECHN. ANL.						
325 299	18 822	306 477	293 873	51 611	376 910	50
273 728	16 618	257 110	211 935	43 099	316 827	51
248 027	15 640	232 387	210 526	41 999	290 026	52
172 811	9 081	163 730	165 635	17 866	190 677	53
1 019 865	60 160	959 704	881 968	154 575	1 174 440	54
INSTALLATION						
238 649	12 777	225 872	183 098	38 402	277 052	55
277 605	17 044	260 561	230 143	44 980	322 585	56
175 995	8 221	167 774	146 839	26 314	202 309	57
692 249	38 043	654 207	560 079	109 697	801 946	58
STALLATION						
794 366	44 926	749 440	651 226	128 066	922 433	59
762 876	45 335	717 541	605 806	124 357	887 233	60
508 374	30 493	477 881	434 033	84 725	593 099	61
250 434	13 592	236 842	228 090	27 666	278 100	62
2 316 050	134 346	2 181 704	1 919 155	364 815	2 680 865	63
BAUINSTALLATION)						
615 257	31 293	583 964	510 188	89 534	704 791	64
371 180	18 449	352 731	328 301	57 976	429 156	65
224 685	12 666	212 019	194 035	33 729	258 414	66
113 207	6 726	106 481	112 652	15 279	128 487	67
1 324 329	69 133	1 255 196	1 145 176	196 518	1 520 847	68
GEWERBE						
1 409 623	76 219	1 333 404	1 161 414	217 600	1 627 223	69
1 134 056	63 784	1 070 272	934 107	182 333	1 316 389	70
733 059	43 158	689 901	628 068	118 454	851 513	71
363 642	20 318	343 323	340 742	42 945	406 587	72
3 640 380	203 479	3 436 900	3 064 331	561 333	4 201 712	73
INSGESAMT						
3 716 183	285 333	3 430 850	2 916 023	578 685	4 294 868	74
3 788 671	328 945	3 459 727	3 052 468	601 681	4 390 352	75
3 521 837	334 789	3 187 048	2 948 408	562 331	4 084 168	76
2 360 767	248 611	2 112 156	2 212 869	360 160	2 720 927	77
2 869 287	377 672	2 491 614	3 243 718	443 018	3 312 305	78
16 256 745	1 575 350	14 681 396	14 373 486	2 545 875	18 802 620	79

3 BRUTTOPRODUKTIONSWERT, NETTOPRO-
3.1 NACH BESCHAEFTIG-
NEUE LAENDER

LFD. NR.	BESCHAEFTIGTE VON... BIS...	UNTERNEHMEN	BRUTTOPRODUKTIONSWERT 1)		MATERIALVERBRAUCH EINSATZ AN HANDELSWARE ZU ANSCHAFFUNGSKOSTEN, KOSTEN FUER LOHNARBEITEN 2)
			INSGESAMT	JE BESCHAEFTIGTEN	
			ANZAHL	1 000 DM	
		1	2	3	4
					7210 HOCH- U.
1	20 - 49	431	1 466 733	105 059	616 938
2	50 - 99	328	2 435 209	105 801	1 102 825
3	100 - 199	234	3 473 107	107 086	1 632 896
4	200 - 499	93	2 684 193	107 877	1 303 909
5	500 UND MEHR	42	5 372 653	126 704	2 950 499
6	INSGESAMT	1 128	15 431 896	112 892	7 607 067
					7220 HOCHBAU (OH.
7	20 - 49	358	1 089 847	94 362	481 353
8	50 - 99	155	1 000 181	95 675	464 374
9	100 - 199	67	893 014	102 789	424 611
10	200 - 499	23	595 113	93 763	300 872
11	500 UND MEHR	6	499 472	116 854	226 572
12	INSGESAMT	609	4 017 626	98 473	1 897 782
					7231,7233,7235,7237
13	INSGESAMT	20	1 471 506	127 798	882 464
					7243 STRASSEN
14	20 - 49	102	530 236	155 404	256 967
15	50 - 99	72	886 001	170 129	453 801
16	100 - 199	37	1 125 449	208 921	594 110
17	200 - 499	13	673 004	179 427	382 377
18	500 UND MEHR	6	783 065	200 677	414 504
19	INSGESAMT	230	3 997 755	184 571	2 101 759
					7249 TIEF
20	20 - 49	182	804 849	130 529	324 082
21	50 - 99	108	1 009 937	141 164	406 462
22	100 - 199	46	887 665	144 410	397 172
23	200 - 499	24	911 837	124 945	359 608
24	500 UND MEHR	6	633 838	147 469	273 933
25	INSGESAMT	367	4 248 126	136 757	1 761 317
					7241,7242,7244,7245,7251,7255
26	INSGESAMT	99	970 245	129 643	397 498
					72 HOCH- U.
27	20 - 49	1 139	4 134 039	110 970	1 767 550
28	50 - 99	689	5 561 043	116 981	2 528 439
29	100 - 199	394	6 659 796	123 281	3 176 216
30	200 - 499	182	5 285 112	117 586	2 606 761
31	500 UND MEHR	68	8 497 165	129 814	4 568 921
32	INSGESAMT	2 452	30 137 154	120 928	14 647 887
					73 SPEZIAL
33	20 - 49	39	127 504	107 597	50 399
34	50 UND MEHR	12	241 130	127 784	78 918
35	INSGESAMT	51	368 634	119 997	129 317
					74 STUKKATEURGWERBE,
36	INSGESAMT	16	79 138	97 821	27 801
					7510 ZIMMEREI,
37	INSGESAMT	27	81 951	90 156	35 815
					7550 DACH
38	INSGESAMT	191	760 717	101 000	332 963
					75 ZIMMEREI,
39	INSGESAMT	218	842 667	99 832	368 778
					BAUHAUPT
40	20 - 49	1 363	4 821 509	109 421	2 060 229
41	50 - 99	740	5 893 778	116 051	2 670 859
42	100 - 199	401	6 740 051	122 800	3 209 399
43	200 - 499	164	5 337 636	117 033	2 624 314
44	500 UND MEHR	89	8 634 620	130 443	4 608 982
45	INSGESAMT	2 737	31 427 594	120 164	15 173 784
					7610 KLEMPNEREI, GAS- U.
46	20 - 49	148	526 241	110 816	247 930
47	50 - 99	62	486 807	111 224	237 220
48	100 UND MEHR	24	409 071	115 455	207 121
49	INSGESAMT	234	1 422 118	112 255	692 270

1) OHNE UMSATZSTEUER.

2) BAUHAUPTGWERBE: KOSTEN FUER FREMD- UND NACHUNTERNEHMERLEISTUNGEN.

DUKTIONSWERT, BRUTTOWERTSCHÖPFUNG 1992
TENGROSSENKLASSEN
UND BERLIN OST

NETTOPRODUKTIONSWERT 1)			SONSTIGE VOR- LEISTUNGEN	BRUTTOWERTSCHÖPFUNG 1)			LFD. NR.
INSGESAMT (SP.2-SP.4)	JE BESCHAEFTIGTEN	ANTEIL AM BRUTTOPRODUK- TIONSWERT		INSGESAMT (SP.5-SP.8)	JE BESCHAEFTIGTEN	ANTEIL AM BRUTTO- PRODUKTIONSWERT	
1 000 DM	DM	%	1 000 DM	DM	%		
5	6	7	8	9	10	11	
TIEFBAU, DAS							
849 796	60 869	57,9	121 696	728 100	52 152	49,6	1
1 332 384	57 887	54,7	216 574	1 115 810	48 478	45,8	2
1 840 211	56 739	53,0	350 813	1 489 398	45 923	42,9	3
1 380 285	55 473	51,4	277 424	1 102 861	44 324	41,1	4
2 422 154	57 122	45,1	783 060	1 639 094	38 655	30,5	5
7 824 829	57 243	50,7	1 749 567	6 075 262	44 444	39,4	6
FERTIGTEILBAU)							
608 494	52 685	55,8	76 362	532 131	46 073	48,8	7
535 807	51 254	53,6	80 218	455 588	43 581	45,6	8
468 403	53 915	52,5	79 012	389 391	44 820	43,6	9
294 242	46 359	49,4	56 475	237 767	37 461	40,0	10
212 900	56 609	48,4	54 584	158 316	42 096	36,0	11
2 119 844	51 958	52,8	346 650	1 773 194	43 461	44,1	12
FERTIGTEILBAU IM HOCHBAU							
589 043	51 158	40,0	161 919	427 123	37 095	29,0	13
BAU							
273 270	80 091	51,5	50 482	222 788	65 296	42,0	14
432 200	82 991	48,8	68 670	363 530	69 805	41,0	15
531 338	98 634	47,2	115 704	415 634	77 155	36,9	16
290 627	77 483	43,2	82 671	207 956	55 442	30,9	17
368 561	94 452	47,1	142 644	225 917	57 896	28,9	18
1 895 996	87 536	47,4	460 171	1 435 825	66 290	35,9	19
BAU, ANG.							
480 767	77 970	59,7	85 541	395 225	64 097	49,1	20
603 475	84 351	59,8	112 443	491 032	68 634	48,6	21
490 492	79 796	55,3	103 375	387 117	62 978	43,6	22
552 229	75 670	60,6	102 409	449 819	61 637	49,3	23
359 845	83 722	56,8	57 035	302 811	70 452	47,8	24
2 486 809	80 056	58,5	460 804	2 026 005	65 222	47,7	25
UEBRIGER HOCH- U. TIEFBAU							
572 746	76 530	59,0	143 079	429 667	57 412	44,3	26
TIEFBAU							
2 366 488	63 523	57,2	363 490	2 002 999	53 766	48,5	27
3 032 603	63 793	54,5	502 886	2 529 717	53 215	45,5	28
3 483 580	64 485	52,3	689 107	2 794 473	51 729	42,0	29
2 678 351	59 589	50,7	564 917	2 113 434	47 021	40,0	30
3 928 244	60 013	46,2	1 201 790	2 726 454	41 653	32,1	31
15 489 267	62 152	51,4	3 322 190	12 167 077	48 821	40,4	32
BAU							
77 106	65 067	60,5	16 596	60 510	51 062	47,5	33
162 212	85 962	67,3	32 176	130 035	68 911	53,9	34
239 317	77 902	64,9	48 772	190 545	62 026	51,7	35
GIPSEREI, VERPUTZEREI							
51 337	63 456	64,9	6 507	44 830	55 413	56,6	36
INGENIEURHOLZBAU							
46 136	50 755	56,3	4 988	41 147	45 267	50,2	37
DECKEREI							
427 754	56 792	56,2	53 508	374 246	49 688	49,2	38
DACHDECKEREI							
473 889	56 142	56,2	58 496	415 393	49 212	49,3	39
GEWERBE							
2 761 280	62 666	57,3	417 246	2 344 034	53 196	48,6	40
3 222 919	63 461	54,7	529 745	2 693 174	53 030	45,7	41
3 530 652	64 327	52,4	696 452	2 834 199	51 638	42,1	42
2 713 321	59 493	50,8	571 429	2 141 893	46 963	40,1	43
4 025 638	60 815	46,6	1 221 093	2 804 545	42 368	32,5	44
16 253 810	62 147	51,7	3 435 965	12 817 845	49 009	40,8	45
WASSERINSTALLATION							
278 311	58 607	52,9	43 187	235 124	49 513	44,7	46
249 587	57 025	51,3	33 596	215 991	49 349	44,4	47
201 951	56 998	49,4	37 131	164 819	46 518	40,3	48
729 848	57 610	51,3	113 914	615 934	48 619	43,3	49

3 BRUTTOPRODUKTIONSWERT, NETTOPRO-
3.1 NACH BESCHAEFTIG-
NEUE LAENDER

LFD. NR.	BESCHAEFTIGTE VON... BIS...	UNTERNEHMEN	BRUTTOPRODUKTIONSWERT 1)		MATERIALVERBRAUCH EINSATZ AN HANDELSWARE ZU ANSCHAFFUNGSKOSTEN, KOSTEN FUER LOHNARBEITEN 2)
			INSGESAMT	JE BESCHAEFTIGTEN	
			1 000 DM	DM	
			1	2	
					7640 INSTALL. V. HEIZUNGS-,
50	20 - 49	218	855 603	129 467	461 819
51	50 - 99	82	712 586	130 010	379 211
52	100 - 199	40	898 036	126 732	382 734
53	200 UND MEHR	11	436 226	100 514	219 656
54	INSGESAMT	350	2 702 452	123 188	1 437 420
					7670 ELEKTRO
55	20 - 49	182	520 330	91 837	237 862
56	50 - 99	99	661 115	97 858	322 816
57	100 - 199	29	400 987	91 093	188 175
58	200 UND MEHR	310	1 582 433	94 060	748 853
					76 BAUIN
59	20 - 49	548	1 902 174	111 740	947 612
60	50 - 99	243	1 860 508	111 986	939 247
61	100 - 199	88	1 356 933	116 046	721 405
62	200 UND MEHR	16	587 388	96 293	270 280
63	INSGESAMT	894	5 707 003	110 967	2 878 544
					77 AUSBAUGEWERBE (OH.
64	20 - 49	468	1 144 960	78 428	428 396
65	50 - 99	140	659 327	71 624	225 287
66	100 - 199	42	415 826	81 823	156 825
67	200 UND MEHR	9	232 462	85 117	98 475
68	INSGESAMT	659	2 452 576	77 571	908 983
					AUSBAU
69	20 - 49	1 016	3 047 134	96 361	1 376 008
70	50 - 99	383	2 519 836	97 596	1 164 534
71	100 - 199	130	1 772 760	105 678	878 230
72	200 UND MEHR	25	819 849	92 837	368 755
73	INSGESAMT	1 554	8 159 579	98 252	3 787 526
					BAUGEWERBE
74	20 - 49	2 379	7 868 643	103 965	3 436 236
75	50 - 99	1 123	8 413 613	109 831	3 835 392
76	100 - 199	530	8 512 811	118 792	4 087 629
77	200 - 499	184	5 895 657	114 242	2 880 353
78	500 UND MEHR	74	8 896 449	128 885	4 721 699
79	INSGESAMT	4 291	39 587 172	114 883	18 961 310

1) OHNE UMSATZSTEUER.

2) BAUHAUPTGWERBE: KOSTEN FUER FREMD- UND NACHUNTERNEHMERLEISTUNGEN.

DUKTIONSWERT, BRUTTOWERTSCHOEPFUNG 1992
TENGROESSENKLASSEN
UND BERLIN OST

NETTOPRODUKTIONSWERT 1)			SONSTIGE VOR- LEISTUNGEN	BRUTTOWERTSCHOEPFUNG 1)			LFD. NR.
INSGESAMT (SP.2-SP.4)	JE BESCHAEFTIGTEN	ANTEIL AM BRUTTOPRODUK- TIONSWERT		INSGESAMT (SP.5-SP.8)	JE BESCHAEFTIGTEN	ANTEIL AM BRUTTO- PRODUKTIONSWERT	
1 000 DM	DM	%	1 000 DM	DM	%		
5	6	7	8	9	10	11	
KLIMA- U. GESUNDHEITSTECHN. ANL.							
393 784	59 586	46,0	62 473	331 311	50 133	38,7	50
333 375	60 824	46,8	55 230	278 145	50 747	39,0	51
315 302	57 245	45,2	63 157	252 145	45 778	36,1	52
222 570	51 284	51,0	49 129	173 441	39 964	39,8	53
1 265 032	57 665	46,8	229 989	1 035 043	47 181	38,3	54
INSTALLATION							
282 468	49 855	54,3	39 326	243 141	42 914	46,7	55
338 299	50 075	51,2	55 691	282 608	41 831	42,7	56
212 812	48 345	53,1	35 323	177 490	40 321	44,3	57
833 579	49 548	52,7	130 340	703 239	41 801	44,4	58
STALLATION							
954 562	56 074	50,2	144 986	809 576	47 557	42,6	59
921 262	55 452	49,5	144 517	776 744	46 753	41,7	60
635 528	54 351	46,8	119 490	516 038	44 132	38,0	61
317 107	51 985	54,0	65 250	251 858	41 288	42,9	62
2 828 459	54 996	49,6	474 243	2 354 216	45 775	41,3	63
BAUINSTALLATION)							
716 564	49 083	62,6	93 227	623 338	42 698	54,4	64
434 041	47 151	65,8	56 426	377 614	41 021	57,3	65
259 002	50 964	62,3	31 594	227 408	44 747	54,7	66
133 987	49 060	57,6	19 950	114 037	41 755	49,1	67
1 543 593	48 821	62,9	201 196	1 342 397	42 458	54,7	68
GEWERBE							
1 671 126	52 847	54,8	238 213	1 432 913	45 314	47,0	69
1 355 302	52 492	53,8	200 943	1 154 359	44 710	45,8	70
894 530	53 325	50,5	151 084	743 446	44 318	41,9	71
451 094	51 080	55,0	85 199	365 895	41 433	44,6	72
4 372 052	52 645	53,6	675 440	3 696 613	44 512	45,3	73
INSGESAMT							
4 432 407	58 563	56,3	655 459	3 776 948	49 903	48,0	74
4 578 221	59 764	54,4	730 688	3 847 533	50 226	45,7	75
4 425 182	61 751	52,0	847 537	3 577 645	49 924	42,0	76
3 015 304	58 428	51,1	622 231	2 393 073	46 371	40,6	77
4 174 750	60 481	46,9	1 255 491	2 919 259	42 292	32,8	78
20 625 862	59 857	52,1	4 111 405	16 514 457	47 926	41,7	79

4 BRUTTOPRODUKTIONSWERT 1992
4.1 NACH BESCHAFTIGTENGROESSENKLASSEN
NEUE LAENDER UND BERLIN OST

BESCHAFTIGTE VON... BIS...	UNTER- NEHMEN	ELEMENTE DES BRUTTOPRODUKTIONSWERTES			BRUTTOPRODUKTIONSWERT 1)		ANTEIL AM BRUTTOPRODUKTIONSWERT		
		GESAMTUMSATZ	ZU- (+) BZW. ABNAHME (-) DER BESTAENDE AN UN- FERTIGEN U. FERTIGEN ERZEUGNISSEN	SELBST- ERSTELLTE ANLAGEN	INSGESAMT	DARUNTER JAHRES- BAULEISTUNG	GE- SAMT- UMSATZ	ZU- (+) BZW. AB- NAHME (-) DER BE- STAENDE AN UN- FERTIGEN U. FERTIGEN ERZEUGN.	SELBST- ER- STELLTE AN- LAGEN
7210 HOCH- U. TIEFBAU, OAS									
20 - 49	431	1 430 251	+27 929	8 554	1 466 733	1 437 847	97,5	+1,9	0,6
50 - 99	328	2 341 894	+82 070	11 285	2 435 209	2 340 591	96,2	+3,4	0,5
100 - 199	234	3 343 612	+106 407	23 088	3 473 107	3 324 131	96,3	+3,1	0,7
200 - 499	93	2 547 349	+115 874	20 971	2 684 193	2 552 446	94,9	+4,3	0,8
500 UND MEHR	42	4 901 320	+369 025	102 308	5 372 653	4 995 049	91,2	+6,9	1,9
INSGESAMT	1 128	14 564 425	+701 305	166 166	15 431 896	14 650 058	94,4	+4,5	1,1
7220 HOCHBAU (OH. FERTIGTEILBAU)									
20 - 49	358	1 057 611	+22 422	9 814	1 089 847	1 068 792	97,0	+2,1	0,9
50 - 99	155	975 156	+19 167	5 858	1 000 181	974 534	97,5	+1,9	0,6
100 - 199	67	854 542	+35 819	2 653	893 014	841 265	96,7	+4,0	0,3
200 - 499	23	579 415	+13 645	2 053	595 113	571 640	97,4	+2,3	0,3
500 UND MEHR	6	429 336	+3 825	6 311	439 472	430 043	97,7	+0,9	1,4
INSGESAMT	609	3 896 060	+94 877	26 689	4 017 626	3 886 274	97,0	+2,4	0,7
7231,7233,7235,7237 FERTIGTEILBAU IM HOCHBAU									
INSGESAMT	20	1 303 777	+149 345	18 385	1 471 506	1 301 689	88,6	+10,1	1,2
7243 STRASSENBAU									
20 - 49	102	492 816	+31 738	5 683	530 236	515 737	92,9	+6,0	1,1
50 - 99	72	800 242	+84 175	1 584	886 001	852 776	90,3	+9,5	0,2
100 - 199	37	1 103 962	+18 560	2 927	1 125 449	1 043 325	98,1	+1,6	0,3
200 - 499	13	628 690	+42 530	1 784	673 004	621 470	93,4	+6,3	0,3
500 UND MEHR	6	744 283	+31 319	7 463	783 065	718 553	95,0	+4,0	1,0
INSGESAMT	230	3 769 993	+208 322	19 440	3 997 755	3 751 861	94,3	+5,2	0,5
7249 TIEFBAU, ANG.									
20 - 49	182	781 365	+22 019	1 465	804 849	789 265	97,1	+2,7	0,2
50 - 99	108	975 112	+27 279	7 547	1 009 937	975 120	96,6	+2,7	0,7
100 - 199	46	915 215	-27 885	335	887 665	826 598	103,1	-3,1	0,0
200 - 499	24	913 937	-5 811	3 711	911 837	873 062	100,2	-0,6	0,4
500 UND MEHR	6	638 505	-10 296	5 629	633 838	616 432	100,7	-1,6	0,9
INSGESAMT	367	4 224 134	+5 306	18 686	4 248 126	4 080 476	99,4	+0,1	0,4
7241,7242,7244,7245,7251,7255 UEBRIGER HOCH- U. TIEFBAU									
INSGESAMT	99	989 876	-20 443	812	970 245	928 290	102,0	-2,1	0,1
72 HOCH- U. TIEFBAU									
20 - 49	1 139	3 999 257	+108 554	26 227	4 134 039	4 045 118	96,7	+2,6	0,6
50 - 99	689	5 320 635	+213 586	26 822	5 561 043	5 367 818	95,7	+3,8	0,5
100 - 199	394	6 425 736	+200 861	33 199	6 659 796	6 301 796	96,5	+3,0	0,5
200 - 499	162	5 024 420	+230 905	29 786	5 285 112	5 013 033	95,1	+4,4	0,6
500 UND MEHR	68	7 978 217	+384 804	134 144	8 497 165	7 870 882	93,9	+4,5	1,6
INSGESAMT	2 452	28 748 265	+1 138 711	250 178	30 137 154	28 598 648	95,4	+3,8	0,8
73 SPEZIALBAU									
20 - 49	39	126 885	+337	282	127 504	127 004	99,5	+0,3	0,2
50 UND MEHR	12	239 300	+1 308	522	241 130	231 267	99,2	+0,5	0,2
INSGESAMT	51	366 185	+1 645	804	368 634	358 270	99,3	+0,4	0,2
74 STUKKATEURGEWERBE, GIPSEREI, VERPUTZEREI									
INSGESAMT	16	79 395	-657	300	79 138	78 813	100,3	-0,7	0,4
7510 ZIMMEREI, INGENIEURHOLZBAU									
INSGESAMT	27	79 573	+1 321	1 056	81 951	74 456	97,1	+1,6	1,3
7550 DACHDECKEREI									
INSGESAMT	191	755 758	+4 043	918	760 717	743 025	99,3	+0,5	0,1
75 ZIMMEREI, DACHDECKEREI									
INSGESAMT	218	835 329	+5 365	1 974	842 667	817 481	99,1	+0,6	0,2
BAUHAUPTGEWERBE									
20 - 49	1 363	4 680 588	+112 935	27 986	4 821 509	4 717 707	97,1	+2,3	0,6
50 - 99	740	5 652 217	+213 855	27 705	5 893 778	5 690 449	96,9	+3,6	0,5
100 - 199	401	6 504 424	+202 139	33 488	6 740 051	6 375 428	96,5	+3,0	0,5
200 - 499	164	5 077 103	+230 747	29 786	5 337 636	5 063 111	95,1	+4,3	0,6
500 UND MEHR	69	8 114 842	+385 488	134 291	8 634 620	8 006 518	94,0	+4,5	1,6
INSGESAMT	2 737	30 029 173	+1 145 164	253 256	31 427 594	29 853 212	95,6	+3,6	0,8

1) OHNE UMSATZSTEUER.

4 BRUTTOPRODUKTIONSWERT 1992
4.1 NACH BESCHAFTIGTENGROSSENKLASSEN
NEUE LAENDER UND BERLIN OST

BESCHAFTIGTE VON... BIS...	UNTER- NEHMEN	ELEMENTE DES BRUTTOPRODUKTIONSWERTES			BRUTTOPRODUKTIONSWERT 1)		ANTEIL AM BRUTTOPRODUKTIONSWERT		
		GESAMTUMSATZ	ZU- (+) BZW. ABNAHME (-) DER BESTAENDE AN UN- FERTIGEN U. FERTIGEN ERZEUGNISSEN	SELBST- ERSTELLTE ANLAGEN	INSGESAMT	DARUNTER JAHRES- BAULEISTUNG	GE- SAMT- UMSATZ	ZU- (+) BZW. AB- NAHME (-) DER BE- STAENDE AN UN- FERTIGEN U. FERT. ERZEUGN.	SELBST- ER- STELLTE AN- LAGEN
7610 KLEMPNEREI, GAS- U. WASSERINSTALLATION									
20 - 49	148	525 533	-444	1 152	526 241	-	99,9	-0,1	0,2
50 - 99	62	480 126	+6 474	207	486 807	-	98,6	+1,3	0,0
100 - 199	24	406 889	+2 108	75	409 071	-	99,5	+0,5	0,0
UND MEHR									
INSGESAMT	234	1 412 547	+8 138	1 433	1 422 118	-	99,3	+0,6	0,1
7640 INSTALL. V. HEIZUNGS-, KLIMA- U. GESUNDHEITSTECHN. ANL.									
20 - 49	218	854 434	-1 134	2 303	855 603	-	99,9	-0,1	0,3
50 - 99	82	700 031	+11 687	868	712 586	-	98,2	+1,6	0,1
100 - 199	40	688 865	+7 553	1 619	698 036	-	98,7	+1,1	0,2
200 - 499	11	409 987	+25 325	914	436 226	-	94,0	+5,8	0,2
UND MEHR									
INSGESAMT	350	2 653 317	+43 430	5 704	2 702 452	-	98,2	+1,6	0,2
7670 ELEKTROINSTALLATION									
20 - 49	182	515 895	+3 754	681	520 330	-	99,1	+0,7	0,1
50 - 99	99	645 277	+14 819	1 020	661 115	-	97,6	+2,2	0,2
100 - 199	29	387 145	+13 610	232	400 987	-	96,5	+3,4	0,1
UND MEHR									
INSGESAMT	310	1 548 317	+32 183	1 933	1 582 433	-	97,8	+2,0	0,1
76 BAUINSTALLATION									
20 - 49	548	1 895 862	+2 176	4 136	1 902 174	-	99,7	+0,1	0,2
50 - 99	243	1 825 434	+32 980	2 095	1 860 508	-	98,1	+1,8	0,1
100 - 199	88	1 330 648	+24 387	1 898	1 356 933	-	98,1	+1,8	0,1
200 - 499	16	562 238	+24 209	941	587 388	-	95,7	+4,1	0,2
UND MEHR									
INSGESAMT	894	5 614 182	+83 751	9 070	5 707 003	-	98,4	+1,5	0,2
77 AUSBAUGEWERBE (OH. BAUINSTALLATION)									
20 - 49	468	1 104 051	+38 319	2 590	1 144 960	-	96,4	+3,3	0,2
50 - 99	140	656 562	+607	2 159	659 327	-	99,6	+0,1	0,3
100 - 199	42	413 117	-73	2 782	415 826	-	99,3	+0,0	0,7
200 - 499	9	230 696	+1 593	172	232 462	-	99,2	+0,7	0,1
UND MEHR									
INSGESAMT	659	2 404 426	+40 447	7 703	2 452 576	-	98,0	+1,6	0,3
AUSBAUGEWERBE									
20 - 49	1 016	2 999 914	+40 495	6 726	3 047 134	-	98,5	+1,3	0,2
50 - 99	383	2 481 995	+33 587	4 253	2 519 836	-	98,5	+1,3	0,2
100 - 199	130	1 743 765	+24 314	4 680	1 772 760	-	98,4	+1,4	0,3
200 - 499	25	792 934	+25 802	1 114	819 849	-	96,7	+3,1	0,1
UND MEHR									
INSGESAMT	1 554	8 018 608	+124 198	16 773	8 159 579	-	98,3	+1,5	0,2
BAUGEWERBE INSGESAMT									
20 - 49	2 379	7 880 501	+153 430	34 712	7 868 643	4 717 707	97,6	+1,9	0,4
50 - 99	1 123	8 134 213	+247 442	31 959	8 413 613	5 690 449	96,7	+2,9	0,4
100 - 199	530	8 248 189	+226 453	38 168	8 512 811	6 375 428	96,9	+2,7	0,4
200 - 499	184	5 621 882	+242 910	30 865	5 895 657	5 063 111	95,4	+4,1	0,5
UND MEHR	74	8 362 987	+399 126	134 326	8 896 449	8 006 518	94,0	+4,5	1,5
INSGESAMT	4 291	38 047 781	+1 269 362	270 029	39 587 172	29 853 212	96,1	+3,2	0,7

1) OHNE UMSATZSTEUER.

5 UMSATZ 1992
5.1 NACH BESCHAFTIGTENGROESSENKLASSEN
NEUE LAENDER UND BERLIN OST

BESCHAFTIGTE VON... BIS...	UNTER- NEHMEN	UMSATZ 1)						GESAMT- UMSATZ JE BESCHAEF- TIGTEN	
		AUS EIGENEN ERZEUGNISSEN UND AUS IND./HANDW. DIENSTL.		AUS HANDELS- WARE	AUS SONST.NICHTIND./ N.HANDW. TAETIGKEITEN		INSGESAMT		DARUNTER ABGERECHNETE BAU- LEISTUNGEN
		ZUSAMMEN	DARUNTER AUS IND./HANDW. DIENST- LEISTUNGEN 2)		ZUSAMMEN	DARUNTER AUS WOHNUNGS- VER- MIETUNG			
				1 000 DM					
7210 HOCH- U. TIEFBAU, OAS									
20 - 49	431	1 413 107	22 738	5 909	11 235	753	1 430 251	1 409 036	102 445
50 - 99	328	2 283 363	42 131	18 723	39 809	5 300	2 341 894	2 249 761	101 747
100 - 199	234	3 247 241	148 347	29 368	67 003	3 998	3 343 612	3 195 429	103 094
200 - 499	93	2 469 584	131 008	17 875	59 890	2 477	2 547 349	2 418 731	102 377
500 UND MEHR	42	4 680 830	462 698	10 790	209 700	4 029	4 901 320	4 529 905	115 589
INSGESAMT	1 128	14 094 125	806 922	82 664	387 837	16 557	14 564 425	13 796 862	106 546
7220 HOCHBAU (OH. FERTIGTEILBAU)									
20 - 49	358	1 044 980	20 815	6 828	5 803	259	1 057 611	1 037 551	91 571
50 - 99	155	955 801	38 470	10 579	8 776	986	975 156	949 628	93 281
100 - 199	67	821 992	27 179	2 238	30 312	6 720	854 542	803 994	98 360
200 - 499	23	558 295	30 513	3 571	17 548	812	579 415	555 563	91 290
500 UND MEHR	6	422 320	2 240	403	6 613	8	429 336	419 907	114 159
INSGESAMT	609	3 803 388	119 217	23 620	69 052	8 786	3 896 060	3 766 643	95 493
7231,7233,7235,7237 FERTIGTEILBAU IM HOCHBAU									
INSGESAMT	20	1 211 813	166 710	13 729	78 235	212	1 303 777	1 135 926	113 231
7243 STRASSENBAU									
20 - 49	102	488 654	6 499	2 252	1 910	141	492 816	479 831	144 437
50 - 99	72	788 424	17 756	2 234	9 583	221	800 242	767 395	153 662
100 - 199	37	1 083 667	50 581	5 952	14 343	174	1 103 962	1 022 003	204 932
200 - 499	13	614 528	11 398	1 731	12 431	6	628 690	578 411	167 613
500 UND MEHR	6	716 137	28 038	1 323	26 824	24	744 283	680 404	190 739
INSGESAMT	230	3 691 410	114 272	13 492	65 091	566	3 769 993	3 528 044	174 055
7249 TIEFBAU, ANG.									
20 - 49	182	770 567	25 559	2 678	8 120	591	781 365	765 901	126 720
50 - 99	108	960 755	53 117	5 379	8 977	596	975 112	945 696	136 296
100 - 199	46	863 892	19 956	24 252	27 071	1 448	915 215	854 220	148 892
200 - 499	24	886 351	29 401	3 638	23 948	352	913 997	875 162	125 233
500 UND MEHR	6	624 811	11 370	1 530	12 163	72	638 505	621 099	148 555
INSGESAMT	367	4 106 376	139 402	37 477	80 280	3 058	4 224 134	4 062 076	135 965
7241,7242,7244,7245,7251,7255 UEBRIGER HOCH- U. TIEFBAU									
INSGESAMT	99	972 876	7 421	3 625	13 375	864	989 876	948 453	132 266
72 HOCH- U. TIEFBAU									
20 - 49	1 139	3 950 094	77 450	20 511	28 652	1 847	3 999 257	3 915 375	107 352
50 - 99	689	5 214 621	156 798	37 174	68 839	7 369	5 320 635	5 135 803	111 924
100 - 199	394	6 221 935	246 320	62 358	141 443	12 758	6 425 736	6 069 993	118 948
200 - 499	162	4 870 794	217 125	28 111	125 515	3 824	5 024 420	4 756 488	111 786
500 UND MEHR	68	7 622 544	656 252	26 452	329 221	4 244	7 978 217	7 360 354	121 886
INSGESAMT	2 452	27 879 988	1 353 945	174 607	693 670	30 042	28 748 265	27 238 004	115 355
73 SPEZIALBAU									
20 - 49	39	126 452	4 006	31	403	30	126 885	126 395	107 075
50 UND MEHR	12	232 316	-	946	6 037	171	239 300	229 457	126 814
INSGESAMT	51	358 768	4 006	977	6 440	201	366 185	355 852	119 200
74 STUKKATEURGEWERBE, GIPSEREI, VERPUTZEREI									
INSGESAMT	16	79 068	5 498	135	191	7	79 395	79 061	98 138
7510 ZIMMEREI, INGENIEURHOLZBAU									
INSGESAMT	27	76 263	5 858	2 847	464	-	79 573	71 974	87 540
7550 DACHDECKEREI									
INSGESAMT	191	746 158	13 215	6 165	3 432	321	755 756	737 991	100 341
75 ZIMMEREI, DACHDECKEREI									
INSGESAMT	218	822 421	19 073	9 012	3 896	321	835 329	809 966	98 963
BAUHAUPTGEWERBE									
20 - 49	1 363	4 622 585	96 704	26 766	31 236	2 099	4 680 588	4 581 657	106 223
50 - 99	740	5 539 471	164 355	40 258	72 489	7 639	5 652 217	5 467 293	111 296
100 - 199	401	6 299 499	248 085	62 932	142 052	12 765	6 504 424	6 142 047	118 507
200 - 499	164	4 921 401	217 125	28 323	127 379	3 824	5 077 103	4 806 725	111 321
500 UND MEHR	69	7 757 349	656 252	26 452	331 041	4 244	8 114 842	7 495 160	122 591
INSGESAMT	2 737	29 140 246	1 382 521	184 731	704 197	30 571	30 029 173	28 482 882	114 818

1) OHNE UMSATZSTEUER- 2) BAUHAUPTGEWERBE: UMSATZERLOESE AUS EIGENER NACHUNTERNEHMERTAETIGKEIT

5 UMSATZ 1992
5.1 NACH BESCHAEFTIGTENGROSSENKLASSEN
NEUE LAENDER UND BERLIN OST

BESCHAEFTE VON... BIS...	UNTER- NEHMEN	UMSATZ 1)						GESAMT- UMSATZ JE BESCHAEF- TIGTEN	
		AUS EIGENEN ERZEUGNISSEN UND AUS IND./HANDW. DIENSTL.		AUS HANDELS- WARE	AUS SONST.NICHTIND./ N.HANDW. TAETIGKEITEN		INSGESAMT		DARUNTER ABGERECHNETE BAU- LEISTUNGEN
		ZUSAMMEN	DARUNTER AUS IND./HANDW. DIENST- LEISTUNGEN 2)		ZUSAMMEN	DARUNTER AUS WOHNUNGS- VER- MIETUNG			
ANZAHL		1 000 DM						DM	
7610 KLEMPNEREI, GAS- U. WASSERINSTALLATION									
20 - 49	148	510 027	15 376	12 607	2 898	280	525 533	-	110 667
50 - 99	62	463 266	17 977	14 054	2 806	256	480 126	-	109 698
100 - 199	24	387 179	14 957	7 658	12 052	50	406 889	-	114 839
INSGESAMT	234	1 360 472	48 310	34 319	17 756	586	1 412 547	-	111 499
7640 INSTALL. V. HEIZUNGS-, KLIMA- U. GESUNDHEITSTECHN. ANL.									
20 - 49	218	821 196	18 180	17 683	15 555	172	854 434	-	129 290
50 - 99	82	673 701	10 003	17 594	8 736	155	700 031	-	127 719
100 - 199	40	673 119	26 016	6 751	8 994	474	688 865	-	125 067
200 - 499	11	393 561	23 139	1 120	15 306	45	409 987	-	94 468
INSGESAMT	350	2 561 577	77 338	43 149	48 592	845	2 653 317	-	120 948
7670 ELEKTROINSTALLATION									
20 - 49	182	476 074	15 728	34 263	5 558	275	515 895	-	91 055
50 - 99	99	567 446	17 940	70 375	7 456	932	645 277	-	95 513
100 - 199	29	334 656	24 524	35 667	16 822	646	387 145	-	87 948
INSGESAMT	310	1 378 176	58 192	140 305	29 836	1 853	1 548 317	-	92 032
76 BAUINSTALLATION									
20 - 49	548	1 807 297	49 284	64 553	24 012	727	1 895 862	-	111 369
50 - 99	243	1 704 413	45 920	102 023	18 998	1 343	1 825 434	-	109 875
100 - 199	88	1 260 963	44 496	49 884	19 801	1 152	1 330 648	-	113 798
200 - 499	16	527 552	44 139	1 313	33 373	63	562 238	-	92 170
INSGESAMT	894	5 300 225	183 840	217 773	96 184	3 285	5 614 182	-	109 162
77 AUSBAUGEWERBE (OH. BAUINSTALLATION)									
20 - 49	468	1 040 242	14 913	42 614	21 196	9 118	1 104 051	-	75 626
50 - 99	140	613 977	20 012	20 141	22 444	13 197	656 562	-	71 324
100 - 199	42	382 829	12 687	12 828	17 460	10 048	413 117	-	81 290
200 - 499	9	226 526	8 645	2 999	1 171	203	230 696	-	84 471
INSGESAMT	659	2 263 573	56 257	78 582	62 272	32 565	2 404 426	-	76 048
AUSBAUGEWERBE									
20 - 49	1 016	2 847 539	64 198	107 167	45 208	9 845	2 999 914	-	94 868
50 - 99	383	2 318 390	65 932	122 164	41 442	14 540	2 481 995	-	96 130
100 - 199	130	1 643 792	57 183	62 712	37 261	11 200	1 743 765	-	103 950
200 - 499	25	754 078	52 784	4 311	34 544	266	792 934	-	89 789
INSGESAMT	1 554	7 563 798	240 097	296 354	158 455	35 850	8 018 608	-	96 555
BAUGEWERBE INSGESAMT									
20 - 49	2 379	7 470 124	160 902	133 934	76 444	11 944	7 680 501	4 581 657	101 479
50 - 99	1 123	7 857 860	230 288	162 422	113 931	22 178	8 134 213	5 457 293	106 184
100 - 199	530	7 943 231	305 268	125 644	179 314	23 965	8 248 189	6 142 047	115 099
200 - 499	184	5 446 582	268 117	32 578	142 742	4 071	5 621 882	4 806 725	108 937
500 - 999	74	7 986 267	658 044	26 508	350 222	4 263	8 362 997	7 495 160	121 157
INSGESAMT	4 291	36 704 044	1 622 618	481 085	862 652	66 421	38 047 781	28 482 882	110 416

1) OHNE UMSATZSTEUER- 2) BAUHAUPTGEWERBE: UMSATZERLOESE AUS EIGENER NACHUNTERNEHMERTAETIGKEIT

6 LAGERBESTAENDE 1992
NACH BESCHAFTIGTENGROESSENKLASSEN
NEUE LAENDER UND BERLIN OST

BESCHAFTIGTE VON... BIS...	LAGERBESTAENDE 1)										
	AN ROH-,HILFS- UND BETRIEBSSTOFFEN			AN UNFERTIGEN UND FERTIGEN ERZEUG- NISSEN AUS EIGENER PRODUKTION			AN HANDELSWARE				
	ANFANG	ENDE	ZU-(+) BZH, ABN.(-)	ANFANG	ENDE	ZU-(+) BZH, ABN.(-)	ANFANG	ENDE	ZU-(+) BZH, ABN.(-)		
	DES GESCHAFTSJAHRES			DES GESCHAFTSJAHRES			DES GESCHAFTSJAHRES				
1 000 DM			%			1 000 DM			%		
7210 HOCH- U. TIEFBAU, OAS											
20 - 49	22 413	26 228	+17,0	65 553	93 482	+42,6	1 149	1 173	+2,1		
50 - 99	47 019	40 723	-13,4	132 317	214 387	+62,0	2 650	2 649	+0,0		
100 - 199	52 811	48 933	-7,3	298 234	404 641	+35,7	4 188	4 333	+3,5		
200 - 499	57 710	65 408	+13,3	333 398	449 272	+34,8	4 686	3 668	-21,7		
500 UND MEHR	50 939	33 411	-34,4	1 184 017	1 553 042	+31,2	908	989	+8,9		
INSGESAMT	230 892	214 702	-7,0	2 013 518	2 714 823	+34,8	13 581	12 813	-5,7		
7220 HOCHBAU (OH. FERTIGTEILBAU)											
20 - 49	12 624	14 856	+17,7	38 514	60 936	+58,2	877	857	-2,3		
50 - 99	23 606	21 488	-9,0	58 652	77 820	+32,7	1 698	978	-42,4		
100 - 199	13 872	13 141	-5,3	69 629	105 448	+51,4	439	309	-29,7		
200 - 499	11 988	12 454	+3,9	117 661	131 306	+11,6	776	668	-13,9		
500 UND MEHR	1 929	2 028	+5,1	78 536	82 361	+4,9	-	4	-		
INSGESAMT	64 019	63 965	-0,1	362 992	457 870	+26,1	3 791	2 816	-25,7		
7231,7233,7235,7237 FERTIGTEILBAU IM HOCHBAU											
INSGESAMT	20 772	12 317	-40,7	353 419	502 764	+42,3	1 976	2 939	+48,7		
7243 STRASSENBAU											
20 - 49	6 735	10 101	+50,0	31 290	63 028	+1,4	29	30	+6,3		
50 - 99	7 725	8 328	+7,8	74 696	158 871	+12,7	64	8	-87,2		
100 - 199	21 039	16 776	-20,3	148 409	166 969	+12,5	-	-	-		
200 - 499	10 527	7 953	-24,4	76 133	118 662	+55,9	-	-	-		
500 UND MEHR	6 740	9 218	+36,8	189 959	221 278	+16,5	1 225	506	-58,7		
INSGESAMT	52 766	52 376	-0,7	520 487	728 809	+40,0	1 318	544	-58,7		
7249 TIEFBAU, ANG.											
20 - 49	8 498	8 770	+3,2	40 851	62 870	+53,9	213	75	-64,8		
50 - 99	9 718	9 543	-1,8	34 459	61 737	+79,2	933	544	-41,7		
100 - 199	9 268	8 178	-11,8	81 626	53 741	-34,2	482	390	-19,0		
200 - 499	14 072	18 163	+29,1	129 881	124 070	-4,5	4	1 666	+34,0		
500 UND MEHR	3 653	3 688	+1,0	65 696	55 400	-15,7	549	255	-51,7		
INSGESAMT	45 208	48 342	+6,9	352 513	357 818	+1,5	2 182	2 940	+34,8		
7241,7242,7244,7245,7251,7255 UEBRIGER HOCH- U. TIEFBAU											
INSGESAMT	28 791	15 352	-46,7	148 721	128 278	-13,7	95	72	-23,8		
72 HOCH- U. TIEFBAU											
20 - 49	56 441	66 994	+18,7	181 933	290 487	+59,7	2 382	2 223	-6,7		
50 - 99	93 310	85 547	-8,3	321 680	535 266	+66,4	5 346	4 180	-21,8		
100 - 199	98 671	88 318	-10,5	642 934	843 795	+31,2	5 111	5 037	-1,4		
200 - 499	98 517	108 452	+10,1	752 851	983 556	+30,7	5 840	6 452	+10,5		
500 UND MEHR	95 509	57 744	-39,5	1 852 454	2 237 258	+20,8	4 264	4 233	-0,7		
INSGESAMT	442 449	407 055	-8,0	3 751 651	4 890 362	+30,4	22 942	22 124	-3,6		
73 SPEZIALBAU											
20 - 49	2 509	3 599	+43,4	3 117	3 454	+10,8	279	347	+24,7		
50 UND MEHR	3 853	2 655	-31,1	22 739	24 047	+5,8	27	24	-12,1		
INSGESAMT	6 362	6 253	-1,7	25 856	27 501	+6,4	305	371	+21,5		
74 STUKKATEURGEWERBE, GIPSEREI, VERPUTZEREI											
INSGESAMT	1 405	1 107	-21,2	2 442	1 885	-22,8	-	-	-		
7510 ZIMMEREI, INGENIEURHOLZBAU											
INSGESAMT	1 757	2 318	+31,9	1 928	3 249	+68,6	1 628	1 235	-24,2		
7550 DACHDECKEREI											
INSGESAMT	29 594	29 110	-1,6	13 843	17 886	+29,2	434	326	-24,8		
75 ZIMMEREI, DACHDECKEREI											
INSGESAMT	31 351	31 428	+0,2	15 771	21 135	+34,0	2 062	1 561	-24,3		
BAUHAUPTGEWERBE											
20 - 49	77 859	89 823	+15,4	195 906	308 841	+57,6	4 456	4 111	-7,8		
50 - 99	106 780	98 259	-8,0	332 114	545 969	+64,4	5 639	4 223	-25,1		
100 - 199	101 418	90 688	-10,6	643 907	846 046	+31,4	5 111	5 037	-1,4		
200 - 499	99 500	108 487	+9,0	752 810	983 556	+30,7	5 840	6 452	+10,5		
500 UND MEHR	96 010	58 587	-39,0	1 870 984	2 256 472	+20,6	4 264	4 233	-0,7		
INSGESAMT	481 567	445 844	-7,4	3 795 720	4 940 883	+30,2	25 310	24 056	-5,0		

1) OHNE UMSATZSTEUER (VORSTEUER)

6 LAGERBESTAENDE 1992
NACH BESCHAEFTIGTENGROESSENKLASSEN

NEUE LAENDER UND BERLIN OST

BESCHAEFTIGTE VON... BIS...	LAGERBESTAENDE 1)								
	AN ROH-,HILFS- UND BETRIEBSSTOFFEN			AN UNFERTIGEN UND FERTIGEN ERZEUG- NISSEN AUS EIGENER PRODUKTION			AN HANDELSWARE		
	ANFANG	ENDE	ZU-(+) BZW. ABN.(-)	ANFANG	ENDE	ZU-(+) BZW. ABN.(-)	ANFANG	ENDE	ZU-(+) BZW. ABN.(-)
	DES GESCHAEFTSJAHRES		%	DES GESCHAEFTSJAHRES		%	DES GESCHAEFTSJAHRES		%
1 000 DM			1 000 DM			1 000 DM			
7610 KLEMPNEREI, GAS- U. WASSERINSTALLATION									
20 - 49	30 593	32 023	+4,7	7 157	6 713	-6,2	2 085	2 296	+10,1
50 - 99	33 148	33 275	+0,4	7 110	13 584	+91,1	1 330	1 318	-0,9
100 UND MEHR	22 499	19 560	-13,1	32 640	34 748	+6,5	1 101	1 094	-0,7
INSGESAMT	86 241	84 859	-1,6	46 907	55 044	+17,3	4 516	4 709	+4,3
7640 INSTALL. V. HEIZUNGS-, KLIMA- U. GESUNDHEITSTECHN. ANL.									
20 - 49	34 409	35 420	+2,9	25 326	24 192	-4,5	858	1 026	+19,5
50 - 99	32 755	33 790	+3,2	35 873	47 559	+32,6	923	903	-2,2
100 - 199	30 094	32 963	+9,5	48 467	56 020	+15,6	91	94	+3,5
200 UND MEHR	12 742	14 784	+16,0	45 644	70 969	+55,5	3	-	+0,0
INSGESAMT	110 000	116 957	+6,3	155 310	198 740	+28,0	1 875	2 023	+7,9
7670 ELEKTROINSTALLATION									
20 - 49	27 112	27 615	+1,9	13 720	17 473	+27,4	6 828	8 390	+22,9
50 - 99	38 838	38 637	-0,5	21 824	36 643	+67,9	12 310	12 925	+5,0
100 UND MEHR	20 754	23 604	+13,7	31 985	45 595	+42,6	6 997	7 242	+3,5
INSGESAMT	86 703	89 855	+3,6	67 529	99 711	+47,7	26 136	28 558	+9,3
76 BAUINSTALLATION									
20 - 49	92 114	95 058	+3,2	46 202	48 378	+4,7	9 772	11 712	+19,8
50 - 99	104 741	105 702	+0,9	64 806	97 785	+50,9	14 564	15 147	+4,0
100 - 199	68 293	70 484	+3,2	85 898	110 285	+28,4	8 189	8 430	+2,9
200 UND MEHR	17 795	20 427	+14,8	72 839	97 047	+33,2	3	-	+0,0
INSGESAMT	282 944	291 671	+3,1	269 745	353 496	+31,0	32 528	35 289	+8,5
77 AUSBAUGEWERBE (OH. BAUINSTALLATION)									
20 - 49	42 524	42 881	+0,8	12 210	50 529	+13,8	6 777	7 261	+7,1
50 - 99	27 971	26 474	-5,4	12 159	12 766	+5,0	3 413	3 749	+9,8
100 - 199	16 309	16 389	+0,5	9 757	9 685	-0,7	2 941	2 379	-19,1
200 UND MEHR	5 428	7 762	+43,0	18 548	20 141	+8,6	53	51	-2,6
INSGESAMT	92 232	93 506	+1,4	52 674	93 121	+76,8	13 183	13 440	+1,9
AUSBAUGEWERBE									
20 - 49	134 638	137 939	+2,5	58 413	98 907	+69,3	16 549	18 972	+14,6
50 - 99	132 712	132 176	-0,4	76 965	110 552	+43,6	17 976	18 895	+5,1
100 - 199	84 602	86 873	+2,7	95 655	119 970	+25,4	11 131	10 810	-2,9
200 UND MEHR	23 223	28 189	+21,4	91 386	117 188	+28,2	56	51	-8,1
INSGESAMT	375 176	385 177	+2,7	322 419	446 617	+38,5	45 711	48 729	+6,6
BAUGEWERBE INSGESAMT									
20 - 49	212 497	227 762	+7,2	254 318	407 748	+60,3	21 005	23 083	+9,9
50 - 99	239 493	230 435	-3,8	409 079	656 521	+60,5	23 615	23 119	-2,1
100 - 199	186 020	177 561	-4,5	739 562	966 015	+30,6	16 242	15 847	-2,4
200 - 499	112 085	125 209	+11,7	815 862	1 058 772	+29,8	5 895	6 503	+10,3
500 UND MEHR	106 648	70 053	-34,3	1 899 318	2 298 444	+21,0	4 264	4 233	-0,7
INSGESAMT	856 743	831 021	-3,0	4 118 139	5 387 500	+30,8	71 021	72 785	+2,5

1) OHNE UMSATZSTEUER (VORSTEUER)

7 MATERIALVERBRAUCH, EINSATZ AN HANDELS
KOSTEN FUER FREMD- UND NACHUNTERNEHMER
NACH BESCHAFTIGT
NEUE LAENDER
1 000

LFD. NR.	BESCHAFTIGTE VON... BIS...	EINGAENGE AN ROH-,HILFS- UND BETRIEBS- STOFFEN	ANFANGS- BESTAND ABZUEGLICH ENDBESTAND AN RHB-STOFFEN	VERBRAUCH AN ROH-, HILFS- UND BETRIEBSSTOFFEN (MATERIALVERBRAUCH)		EINGAENGE AN HANDELSWARE	ANFANGS- BESTAND ABZUEGLICH ENDBESTAND AN HANDELSWARE	EINSATZ AN HANDELSWARE (SP.5+6)	KOSTEN FUER LOHN- ARBEITEN 1)
				INSGESAMT (SP.1+2)	DARUNTER ENERGIE- VERBRAUCH				
		1	2	3	4	5	6	7	8
7210 HOCH- U.									
1	20 - 49	415 253	-3 815	411 438	20 463	5 474	-24	5 449	200 051
2	50 - 99	637 861	+6 296	644 157	37 226	16 807	+1	16 807	441 861
3	100 - 199	919 943	+3 879	923 822	52 053	26 899	-145	26 755	682 319
4	200 - 499	746 617	-7 698	738 919	41 611	15 190	+1 018	16 208	548 782
5	500 UND MEHR	1 196 544	+17 528	1 214 072	86 588	9 761	-81	9 679	1 726 747
6	INSGESAMT	3 916 218	+16 190	3 932 408	237 941	74 130	+768	74 899	3 599 760
7220 HOCHBAU (OH.									
7	20 - 49	304 948	-2 232	302 716	10 862	5 588	+21	5 609	173 028
8	50 - 99	265 499	+2 118	267 617	8 926	8 670	+720	9 390	187 366
9	100 - 199	217 641	+731	218 372	10 652	1 982	+131	2 112	204 127
10	200 - 499	150 205	-465	149 740	7 342	3 044	+108	3 152	147 980
11	500 UND MEHR	112 000	-99	111 901	4 593	407	-4	403	114 268
12	INSGESAMT	1 050 293	+54	1 050 347	42 375	19 691	+975	20 666	826 769
7231,7233,7235,7237									
13	INSGESAMT	346 697	+8 455	355 152	36 713	12 130	-963	11 167	516 145
7243 STRASSEN									
14	20 - 49	183 197	-3 366	179 831	10 456	2 210	-2	2 208	74 927
15	50 - 99	284 018	-603	283 415	18 480	2 125	+56	2 181	168 205
16	100 - 199	420 403	+4 263	424 666	28 098	5 606	-	5 606	163 838
17	200 - 499	254 444	+2 574	257 018	18 136	1 729	-	1 729	123 630
18	500 UND MEHR	208 655	-2 478	206 177	19 217	567	+720	1 287	207 040
19	INSGESAMT	1 350 716	+390	1 351 106	94 387	12 238	+774	13 012	737 641
7249 TIEF									
20	20 - 49	209 630	-272	209 358	16 628	2 494	+138	2 632	112 093
21	50 - 99	249 832	+174	250 006	21 779	3 794	+389	4 183	152 273
22	100 - 199	234 214	+1 090	235 304	18 514	24 094	+92	24 186	137 682
23	200 - 499	213 354	-4 091	209 263	19 301	5 217	-1 662	3 555	146 791
24	500 UND MEHR	170 553	-35	170 518	11 493	1 247	+284	1 531	101 943
25	INSGESAMT	1 077 582	-3 134	1 074 448	87 716	36 845	-759	36 087	650 782
7241,7242,7244,7245,7251,7255									
26	INSGESAMT	228 986	+13 439	242 425	24 055	3 349	+22	3 372	151 702
72 HOCH- U.									
27	20 - 49	1 170 156	-10 553	1 159 602	63 422	18 406	+159	18 565	589 383
28	50 - 99	1 492 332	+7 763	1 500 095	91 379	31 622	+1 166	32 788	995 556
29	100 - 199	1 853 672	+10 353	1 864 026	113 981	59 046	+74	59 120	1 253 070
30	200 - 499	1 458 702	-9 935	1 448 768	93 132	26 295	-612	25 682	1 132 310
31	500 UND MEHR	1 995 630	+37 765	2 033 395	161 272	23 015	+31	23 046	2 512 480
32	INSGESAMT	7 970 493	+35 394	8 005 886	523 187	158 383	+818	159 202	6 482 799
73 SPEZIAL									
33	20 - 49	34 082	-1 090	32 992	1 502	98	-69	29	17 377
34	50 - 99	46 714	+1 199	47 913	6 029	801	+3	804	30 201
35	INSGESAMT	80 796	+109	80 905	7 531	899	-66	833	47 578
74 STUKKATEURGEWERBE,									
36	INSGESAMT	20 081	+298	20 379	602	135	-	135	7 287
7510 ZIMMEREI,									
37	INSGESAMT	24 761	-561	24 200	982	2 052	+393	2 445	9 170
7550 DACH									
38	INSGESAMT	273 545	+484	274 029	6 724	5 657	+108	5 764	53 169
75 ZIMMEREI,									
39	INSGESAMT	298 306	-77	298 229	7 707	7 709	+501	8 210	62 339
BAUHAUPT									
40	20 - 49	1 403 515	-11 964	1 391 551	70 061	23 874	+346	24 220	644 458
41	50 - 99	1 600 293	+8 522	1 608 815	95 026	34 145	+1 415	35 560	1 026 484
42	100 - 199	1 876 811	+10 730	1 887 541	114 705	59 585	+74	59 659	1 262 199
43	200 - 499	1 489 009	-8 986	1 480 023	94 006	26 507	-612	25 894	1 138 403
44	500 UND MEHR	2 020 054	+37 423	2 057 477	165 229	23 015	+31	23 046	2 528 459
45	INSGESAMT	8 369 676	+35 724	8 405 400	539 027	167 126	+1 254	168 380	6 600 004

1) BAUHAUPTGEWERBE:KOSTEN FUER FREMD- UND NACHUNTERNEHMERLEISTUNGEN.- 2) OHNE UMSATZSTEUER (VORSTEUER).-
3) NUR VON KAPITALGESELLSCHAFTEN.

WARE ZU ANSCHAFFUNGSKOSTEN, KOSTEN FUER LOHNDARBEITEN BZH.
LEISTUNGEN, SONSTIGE VORLEISTUNGEN, KOSTENSTEUERN 1992
TENGROESSENKLASSEN
UND BERLIN OST
DM

MATERIAL- VERBRAUCH, EINSATZ AN HANDELSWARE ZU ANSCHAFFUNGS- KOSTEN, KOSTEN FUER LOHNDARBEITEN 1) (SP.3+7+8)	KOSTEN FUER SONSTIGE INDU- STRIELLE/ HAND- WERKLICHE DIENST- LEI- STUNGEN	MIETEN UND PACHTEN	SONSTIGE KOSTEN			SONSTIGE VOR- LEISTUNGEN (SP10+11+12)	VOR- LEISTUNGEN INSGESAMT 2) (SP.9+15)	KOSTENSTEUERN		LFD. NR.
			INSGESAMT	DARUNTER				INSGESAMT	DARUNTER VERMOEGEN- STEUER 3)	
				VER- SICHERUNGS- PRAEMIE	BANKSPESEN					
9	10	11	12	13	14	15	16	17	18	
TIEFBAU, OAS										
616 938	18 325	31 170	72 201	11 712	1 373	121 696	738 634	11 522	17	1
1 102 825	34 675	56 512	125 386	18 980	1 526	216 574	1 319 399	16 364	178	2
1 632 896	57 253	109 441	184 119	26 526	2 676	350 813	1 983 709	19 400	-	3
1 303 909	34 705	71 266	171 453	17 768	1 679	277 424	1 581 333	14 192	1	4
2 950 499	99 753	209 516	473 792	30 221	2 068	783 060	3 793 559	19 397	150	5
7 607 067	244 711	477 906	1 026 951	105 207	9 323	1 749 567	9 366 634	80 876	346	6
FERTIGTEILBAU)										
481 353	8 633	18 200	49 530	7 484	979	76 362	557 715	7 067	10	7
464 374	8 552	17 971	53 696	6 815	991	80 218	544 592	5 470	43	8
424 611	19 478	17 671	41 862	5 430	849	79 012	503 623	3 802	-	9
300 872	6 306	10 239	39 930	3 814	348	56 475	357 346	3 158	-	10
226 572	3 441	13 141	38 002	2 410	331	54 584	281 156	2 070	-	11
1 897 782	46 409	77 222	223 019	25 953	3 497	346 650	2 244 432	21 567	54	12
FERTIGTEILBAU IM HOCHBAU										
882 464	18 061	33 252	110 606	8 579	1 127	161 919	1 044 383	10 289	-	13
BAU										
256 967	10 652	14 856	24 974	3 710	457	50 482	307 448	5 461	2	14
453 801	13 582	20 132	34 955	6 424	469	68 670	522 471	6 718	-	15
594 110	15 595	27 563	72 547	6 473	547	115 704	709 815	11 518	17	16
382 377	10 324	24 777	47 570	3 345	159	82 671	465 048	4 315	-	17
414 504	8 943	21 678	112 023	3 917	155	142 644	557 147	2 967	-	18
2 101 759	59 096	109 006	292 069	23 868	1 786	460 171	2 561 930	30 979	19	19
BAU, ANG.										
324 082	17 148	23 832	44 561	6 804	755	85 541	409 624	9 031	69	20
406 462	22 035	37 976	52 432	8 501	1 036	112 443	518 905	7 569	-	21
397 172	17 177	28 981	57 218	7 283	561	103 375	500 547	6 665	-	22
359 608	11 065	33 329	58 015	7 711	269	102 409	462 018	7 689	-	23
273 993	10 499	19 399	27 138	4 321	588	57 035	331 028	17 833	-	24
1 761 317	77 923	143 517	239 363	34 621	3 209	460 804	2 222 121	48 786	69	25
UEBRIGER HOCH- U. TIEFBAU										
397 498	22 426	42 032	78 621	8 955	883	143 079	540 577	8 174	-	26
TIEFBAU										
1 767 550	60 788	95 922	206 779	32 360	3 919	363 490	2 131 040	35 455	97	27
2 528 439	83 512	141 090	278 285	42 570	4 350	502 886	3 031 326	39 180	221	28
3 176 216	112 703	193 685	382 719	47 750	4 763	689 107	3 865 323	47 352	17	29
2 606 761	69 962	149 160	345 795	34 850	2 586	564 917	3 171 678	30 415	1	30
4 568 921	141 661	303 077	757 051	49 653	4 207	1 201 790	5 770 711	48 289	150	31
14 647 887	468 626	882 935	1 970 629	207 183	19 824	3 322 190	17 970 077	200 672	487	32
BAU										
50 399	2 130	3 689	10 777	877	89	16 596	66 995	629	-	33
78 918	5 631	5 496	21 049	1 976	81	32 176	111 095	2 278	-	34
129 317	7 761	9 185	31 826	2 853	170	48 772	178 089	2 907	-	35
GIPSEREI, VERPUTZEREI										
27 801	705	774	5 028	452	45	6 507	34 308	338	-	36
INGENIEURHOLZBAU										
35 815	875	1 099	3 014	586	80	4 988	40 803	442	-	37
DECKEREI										
332 963	6 695	9 058	37 755	7 019	612	53 508	386 471	6 961	-	38
DACHDECKEREI										
368 778	7 570	10 157	40 769	7 606	692	58 496	427 274	7 403	-	39
GEWERBE										
2 060 229	67 394	106 700	243 152	38 300	4 488	417 246	2 477 475	40 647	97	40
2 670 859	87 482	145 924	296 338	45 352	4 595	529 745	3 200 603	41 906	221	41
3 209 399	113 258	194 584	388 610	48 367	4 807	696 452	3 905 852	47 803	17	42
2 624 314	70 648	150 206	350 574	35 190	2 618	571 429	3 195 743	31 155	1	43
4 608 882	145 879	305 637	769 577	50 885	4 223	1 221 093	5 830 076	49 808	150	44
15 173 784	484 662	903 051	2 048 252	218 094	20 731	3 435 965	18 609 749	211 319	487	45

7 MATERIALVERBRAUCH, EINSATZ AN HANDELSKOSTEN FUER FREMD- UND NACHUNTERNEHMER
NACH BESCHAEFFTIG NEUE LAENDER
1 000

LFD. NR.	BESCHAEFFTIGTE VON... BIS...	EINGAENGE AN ROH-,HILFS- UND BETRIEBS- STOFFEN	ANFANGS- BESTAND ABZUEGLICH ENDBESTAND AN RHB-STOFFEN	VERBRAUCH AN ROH-, HILFS- UND BETRIEBSSTOFFEN (MATERIALVERBRAUCH)		EINGAENGE AN HANDELSWARE	ANFANGS- BESTAND ABZUEGLICH ENDBESTAND AN HANDELSWARE	EINSATZ AN HANDELSWARE (SP.5+6)	KOSTEN FUER LOHN- ARBEITEN 1)
				INSGESAMT (SP.1+2)	DARUNTER ENERGIE- VERBRAUCH				
		1	2	3	4	5	6	7	8
7610 KLEMPNEREI, GAS- U.									
46	20 - 49	223 285	-1 430	221 855	5 774	12 854	-211	12 643	13 432
47	50 - 99	205 153	-127	205 026	4 393	12 715	+12	12 726	19 468
48	100 UND MEHR	165 212	+2 939	168 151	8 465	6 972	+7	6 979	31 931
49	INSGESAMT	593 649	+1 382	595 031	18 632	32 541	-192	32 349	64 891
7640 INSTALL. V. HEIZUNGS-,									
50	20 - 49	403 719	-1 010	402 708	7 808	14 512	-167	14 344	44 767
51	50 - 99	326 374	-1 035	325 339	5 649	14 194	+20	14 214	39 658
52	100 - 199	312 534	-2 869	309 665	6 626	5 930	-3	5 927	67 142
53	200 UND MEHR	186 928	-2 042	184 886	4 416	858	+3	861	27 908
54	INSGESAMT	1 229 555	-6 957	1 222 598	24 500	35 495	-147	35 347	179 475
7670 ELEKTRO									
55	20 - 49	194 046	-503	193 543	5 780	30 068	-1 561	28 506	15 813
56	50 - 99	245 707	+201	245 908	7 462	58 282	-615	57 667	19 241
57	100 UND MEHR	140 633	-2 850	137 782	4 120	30 768	-245	30 523	19 869
58	INSGESAMT	580 385	-3 152	577 233	17 362	119 118	-2 421	116 697	54 924
76 BAUIN									
59	20 - 49	821 049	-2 944	818 106	19 362	57 434	-1 940	55 494	74 012
60	50 - 99	777 233	-961	776 273	17 504	85 191	-583	84 608	78 367
61	100 - 199	573 190	-2 191	570 999	17 252	43 477	-241	43 236	107 169
62	200 UND MEHR	232 117	-2 632	229 485	6 376	1 051	+3	1 054	39 741
63	INSGESAMT	2 403 589	-8 727	2 394 862	60 494	187 153	-2 761	184 393	299 289
77 AUSBAUGEWERBE (OH.									
64	20 - 49	343 644	-357	343 287	12 739	35 190	-484	34 706	50 403
65	50 - 99	178 085	+1 497	179 581	7 310	16 176	-336	15 840	29 865
66	100 - 199	123 699	-80	123 619	5 456	9 730	+562	10 292	22 913
67	200 UND MEHR	78 938	-2 334	76 604	3 113	2 853	+1	2 854	19 017
68	INSGESAMT	724 367	-1 274	723 092	28 618	63 949	-257	63 693	122 197
AUSBAU									
69	20 - 49	1 164 694	-3 301	1 161 393	32 101	92 624	-2 424	90 200	124 414
70	50 - 99	955 318	+536	955 854	24 815	101 367	-919	100 448	108 231
71	100 - 199	696 889	-2 271	694 619	22 708	53 208	+321	53 529	130 082
72	200 UND MEHR	311 055	-4 966	306 089	9 489	3 904	+5	3 908	58 758
73	INSGESAMT	3 127 955	-10 001	3 117 954	89 112	251 103	-3 018	248 085	421 486
BAUGEWERBE									
74	20 - 49	2 568 209	-15 265	2 552 944	102 162	116 498	-2 078	114 420	768 872
75	50 - 99	2 555 611	+9 058	2 564 669	119 840	135 512	+496	136 008	1 134 715
76	100 - 199	2 573 700	+8 460	2 582 160	137 413	112 793	+395	113 188	1 392 282
77	200 - 499	1 672 619	-13 125	1 659 494	100 818	30 355	-608	29 747	1 191 111
78	500 UND MEHR	2 127 493	+36 595	2 164 088	167 906	23 071	+31	23 102	2 534 509
79	INSGESAMT	11 497 632	+25 723	11 523 354	628 139	418 229	-1 764	416 465	7 021 490

1) BAUHAUPTGEWERBE: KOSTEN FUER FREMD- UND NACHUNTERNEHMERLEISTUNGEN.- 2) OHNE UMSATZSTEUER (VORSTEUER).-
3) NUR VON KAPITALGESELLSCHAFTEN.

WARE ZU ANSCHAFFUNGSKOSTEN, KOSTEN FUER LOHNDARBEITEN BZW.
LEISTUNGEN, SONSTIGE VORLEISTUNGEN, KOSTENSTEUERN 1992
TENGROESSENKLASSEN
UND BERLIN OST
DM

MATERIAL- VERBRAUCH, EINSATZ AN HANDELSWARE ZU ANSCHAFFUNGS- KOSTEN, KOSTEN FUER LOHNDARBEITEN 1) (SP.3+7+8)	KOSTEN FUER SONSTIGE INDU- STRIELLE/ HAND- WERKLICHE DIENST- LEI- STUNGEN	MIETEN UND PACHTEN	SONSTIGE KOSTEN			SONSTIGE VOR- LEISTUNGEN (SP10+11+12)	VOR- LEISTUNGEN INSGESAMT 2) (SP.9+15)	KOSTENSTEUERN		LFD. NR.
			INSGESAMT	DARUNTER				INSGESAMT	DARUNTER VERMOEGEN- STEUER 3)	
				VER- SICHERUNGS- PRAEMIE	BANKSPESEN					
9	10	11	12	13	14	15	16	17	18	
WASSERINSTALLATION										
247 930	6 818	7 792	28 577	4 136	490	43 187	291 117	4 876	-	46
237 220	6 634	5 599	21 364	3 552	446	33 596	270 816	4 521	-	47
207 121	6 033	6 457	24 642	3 021	253	37 131	244 252	2 910	-	48
692 270	19 485	19 847	74 582	10 710	1 189	113 914	806 185	12 307	71	49
KLIMA- U. GESUNDHEITSTECHN. ANL.										
461 819	7 197	10 990	44 286	5 599	567	62 473	524 293	6 576	-	50
379 211	13 252	8 358	33 620	4 422	536	55 230	434 441	4 553	-	51
382 734	13 349	8 214	41 594	4 282	297	63 157	445 891	4 177	-	52
213 656	11 860	6 303	30 966	1 869	193	49 129	262 785	631	-	53
1 437 420	45 657	33 866	150 466	16 172	1 594	229 989	1 667 409	15 937	-	54
INSTALLATION										
237 862	5 896	7 264	26 165	3 404	448	39 326	277 189	4 604	-	55
322 816	7 808	9 660	38 223	4 572	428	55 691	378 507	5 019	-	56
188 175	5 575	4 441	25 306	2 259	156	35 323	223 497	1 495	-	57
748 853	19 280	21 366	89 695	10 235	1 033	130 340	879 193	11 118	-	58
STALLATION										
947 612	19 911	26 046	99 029	13 139	1 505	144 986	1 092 598	16 057	71	59
939 247	27 693	23 617	93 207	12 546	1 411	144 517	1 083 764	14 093	-	60
721 405	22 935	16 200	80 356	8 758	665	119 490	840 895	7 788	-	61
270 280	13 893	9 216	42 151	2 674	235	65 250	335 530	1 423	-	62
2 878 544	84 422	75 079	314 743	37 116	3 816	474 243	3 352 787	39 362	71	63
BAUINSTALLATION)										
428 396	11 142	14 467	67 617	8 839	1 109	93 227	521 622	8 306	7	64
225 287	11 459	7 967	36 999	5 469	454	56 426	281 713	6 568	2	65
156 825	4 156	6 989	20 449	2 741	314	31 594	188 419	2 839	-	66
98 475	2 843	2 970	14 136	1 400	125	19 950	118 425	830	0	67
908 983	29 600	32 394	139 202	18 449	2 003	201 196	1 110 179	18 542	9	68
GEWERBE										
1 376 008	31 053	40 514	166 646	21 979	2 614	238 213	1 614 221	24 363	78	69
1 164 534	39 153	31 585	130 206	18 015	1 865	200 943	1 365 477	20 661	2	70
878 230	27 090	23 189	100 805	11 499	979	151 084	1 029 314	10 627	-	71
368 755	16 726	12 186	56 288	4 073	360	85 199	453 955	2 253	0	72
3 787 526	114 022	107 473	453 945	55 565	5 819	675 440	4 462 966	57 904	80	73
INSGESAMT										
3 436 236	98 447	147 214	409 798	60 279	7 102	655 459	4 091 695	65 010	175	74
3 835 392	126 635	177 509	426 544	83 367	6 460	730 688	4 566 080	62 567	223	75
4 087 629	140 349	217 773	489 415	59 865	5 786	847 537	4 935 166	58 430	17	76
2 880 353	77 631	158 143	386 456	38 412	2 867	622 231	3 502 584	33 094	1	77
4 721 699	155 622	309 886	789 983	51 736	4 335	1 255 491	5 977 190	50 122	150	78
18 961 310	598 684	1 010 524	2 502 197	273 659	26 550	4 111 405	23 072 715	269 223	567	79

**8 BESCHAFTIGTE 1992
NACH BESCHAFTIGTENGROESSENKLASSEN
NEUE LAENDER UND BERLIN OST**

BESCHAFTIGTE VON... BIS...	UNTERNEHMEN	BESCHAFTIGTE							
		INSGESAMT	INHABER	ARBEITNEHMER					
				ZUSAMMEN	ANGESTELLTE		ARBEITER		
			ZUSAMMEN		DARUNTER WEIBLICH	ZUSAMMEN	DARUNTER ANGESTELLTEN- VERSICHERUNGS- PFLICHTIGE PFLIERE- SCHACHT- MEISTER 1) MEISTER		
7210 HOCH- U. TIEFBAU, GAS									
20 - 49	431	13 961	146	13 815	1 669	732	12 146	287	
50 - 99	328	23 017	35	22 981	3 029	1 294	19 953	389	
100 - 199	234	32 439	19	32 414	4 471	1 932	27 943	948	
200 - 499	93	24 882	1	24 881	3 774	1 564	21 107	590	
500 UND MEHR	42	42 403	1	42 402	7 694	3 386	34 708	1 534	
INSGESAMT	1 128	136 696	202	136 493	20 637	8 907	115 656	3 748	
7220 HOCHBAU (OH. FERTIGTEILBAU)									
20 - 49	358	11 550	153	11 397	1 408	626	9 989	216	
50 - 99	155	10 454	16	10 438	1 423	554	9 015	247	
100 - 199	67	8 688	3	8 685	1 207	544	7 478	184	
200 - 499	23	6 347	-	6 347	977	454	5 370	187	
500 UND MEHR	6	3 761	-	3 761	608	266	3 153	134	
INSGESAMT	609	40 799	172	40 627	5 621	2 444	35 006	968	
7231,7233,7235,7237 FERTIGTEILBAU IM HOCHBAU									
INSGESAMT	20	11 514	2	11 513	2 459	1 324	9 053	272	
7243 STRASSENBAU									
20 - 49	102	3 412	51	3 360	387	181	2 973	64	
50 - 99	72	5 208	15	5 193	673	299	4 520	81	
100 - 199	37	6 387	2	6 385	850	427	4 535	146	
200 - 499	13	3 751	-	3 751	588	241	3 183	321	
500 UND MEHR	6	3 902	2	3 900	704	332	3 196	88	
INSGESAMT	230	21 660	70	21 589	3 182	1 481	18 407	701	
7249 TIEFBAU, ANG.									
20 - 49	182	6 166	51	6 116	768	315	5 348	139	
50 - 99	108	7 154	8	7 146	967	412	6 180	167	
100 - 199	46	6 147	10	6 137	869	375	5 267	164	
200 - 499	24	7 298	2	7 296	1 107	492	6 189	187	
500 UND MEHR	6	4 298	-	4 298	878	325	3 420	97	
INSGESAMT	367	31 063	71	30 993	4 589	1 919	26 404	755	
7241,7242,7244,7245,7251,7255 UEBRIGER HOCH- U. TIEFBAU									
INSGESAMT	99	7 484	13	7 471	1 299	575	6 172	213	
72 HOCH- U. TIEFBAU									
20 - 49	1 139	37 254	413	36 842	4 529	1 982	32 313	756	
50 - 99	689	47 538	76	47 461	6 373	2 683	41 088	962	
100 - 199	394	54 021	34	53 987	7 648	3 391	46 339	1 471	
200 - 499	162	44 947	3	44 944	7 082	3 014	37 862	1 352	
500 UND MEHR	68	65 456	3	65 453	12 155	5 581	53 295	2 117	
INSGESAMT	2 452	249 216	530	248 687	37 787	16 650	210 900	6 658	
73 SPEZIALBAU									
20 - 49	39	1 185	5	1 180	185	64	995	23	
50 UND MEHR	12	1 887	3	1 884	357	170	1 527	27	
INSGESAMT	51	3 072	8	3 064	542	233	2 522	50	
74 STUKKATEURGEWERBE, GIPSEREI, VERPUTZEREI									
INSGESAMT	16	809	7	802	75	31	727	8	
7510 ZIMMEREI, INGENIEURHOLZBAU									
INSGESAMT	27	909	15	894	127	56	767	10	
7550 DACHDECKEREI									
INSGESAMT	191	7 532	59	7 472	988	450	6 485	320	
75 ZIMMEREI, DACHDECKEREI									
INSGESAMT	218	8 441	74	8 366	1 115	506	7 251	330	
BAUHAUPTGEWERBE									
20 - 49	1 363	44 064	495	43 569	5 453	2 387	38 116	956	
50 - 99	740	50 786	81	50 704	6 806	2 869	43 888	1 099	
100 - 199	401	54 886	37	54 849	7 741	3 433	47 108	1 495	
200 - 499	164	45 608	3	45 605	7 191	3 065	38 413	1 370	
500 UND MEHR	69	66 194	3	66 191	12 327	5 666	53 865	2 127	
INSGESAMT	2 737	261 538	619	260 919	39 519	17 420	221 400	7 046	

1) NUR BAUHAUPTGEWERBE.

8 BESCHAEFFTIGTE 1992
NACH BESCHAEFFTIGTENGROSSENKLASSEN
NEUE LAENDER UND BERLIN OST

BESCHAEFFTIGTE VON... BIS...	UNTERNEHMEN	BESCHAEFFTIGTE							
		INSGESAMT	INHABER	ARBEITNEHMER					
				ZUSAMMEN	ANGESTELLTE		ARBEITER		
					ZUSAMMEN	DARUNTER WEIBLICH	ZUSAMMEN	DARUNTER ANGESTELLTEN- VERSICHERUNGS- PFLICHTIGE POLIERE SCHACHT- MEISTER 1) MEISTER	
7610 KLEMPNEREI, GAS- U. WASSERINSTALLATION									
20 - 49	148	4 749	29	4 720	789	416	3 931	234	
50 - 99	62	4 377	5	4 372	776	401	3 596	229	
100 UND MEHR	24	3 543	1	3 542	650	325	2 892	146	
INSGESAMT	234	12 669	34	12 634	2 215	1 142	10 419	609	
7640 INSTALL. V. HEIZUNGS-, KLIMA- U. GESUNDHEITSTECHN. ANL.									
20 - 49	218	6 609	72	6 537	1 170	569	5 367	215	
50 - 99	82	5 481	12	5 469	1 062	514	4 407	209	
100 - 199	40	5 508	4	5 504	1 220	561	4 284	165	
200 UND MEHR	11	4 340	-	4 340	920	407	3 420	138	
INSGESAMT	350	21 938	88	21 850	4 371	2 050	17 478	727	
7670 ELEKTROINSTALLATION									
20 - 49	182	5 666	54	5 612	1 041	494	4 571	262	
50 - 99	99	6 756	1	6 755	1 363	661	5 392	314	
100 UND MEHR	29	4 402	-	4 402	1 017	431	3 385	191	
INSGESAMT	310	16 824	55	16 769	3 421	1 586	13 347	766	
76 BAUINSTALLATION									
20 - 49	548	17 023	155	16 869	3 000	1 478	13 869	711	
50 - 99	243	16 614	18	16 596	3 201	1 576	13 395	751	
100 - 199	88	11 693	4	11 689	2 567	1 179	9 122	447	
200 UND MEHR	16	6 100	1	6 099	1 241	544	4 859	193	
INSGESAMT	894	51 430	178	51 253	10 008	4 777	41 245	2 102	
77 AUSBAUGEWERBE (OH. BAUINSTALLATION)									
20 - 49	468	14 599	97	14 501	2 097	1 042	12 404	542	
50 - 99	140	9 205	8	9 197	1 190	562	8 008	404	
100 - 199	42	5 082	3	5 079	789	388	4 290	240	
200 UND MEHR	9	2 731	-	2 731	392	195	2 339	94	
INSGESAMT	659	31 617	108	31 509	4 468	2 186	27 041	1 280	
AUSBAUGEWERBE									
20 - 49	1 016	31 622	251	31 371	5 097	2 520	26 274	1 253	
50 - 99	383	25 819	26	25 793	4 390	2 138	21 403	1 154	
100 - 199	130	16 775	8	16 767	3 355	1 567	13 412	687	
200 UND MEHR	25	8 831	1	8 830	1 833	739	7 197	287	
INSGESAMT	1 554	83 047	286	82 761	14 475	6 963	68 286	3 382	
BAUGEWERBE INSGESAMT									
20 - 49	2 379	75 686	746	74 940	10 550	4 907	64 390	2 209	
50 - 99	1 123	76 605	108	76 497	11 196	5 007	65 301	2 253	
100 - 199	530	71 661	45	71 617	11 097	5 000	60 520	2 182	
200 - 499	184	51 607	4	51 603	8 251	3 528	43 352	1 539	
500 UND MEHR	74	69 026	3	69 023	12 900	5 942	56 124	2 245	
INSGESAMT	4 291	344 586	905	343 680	53 994	24 384	289 686	10 428	

1) NUR BAUHAUPTGEWERBE.

9 PERSONALKOSTEN 1992
NACH BESCHAFTIGTENGROSSENKLASSEN
NEUE LAENDER UND BERLIN OST

BESCHAFTIGTE VON... BIS...	UNTER- NEHMEN	BRUTTOLOHN- U. -GEHALTSUMME			SOZIALKOSTEN			PERSONALKOSTEN INSGESAMT (SP.4+7)
		BRUTTO- LOHN- SUMME 1)	BRUTTO- GEHALT- SUMME	ZUSAMMEN (SP.2+3)	GESETZLICHE SOZIAL- KOSTEN	SONSTIGE SOZIAL- KOSTEN	ZUSAMMEN (SP.5+6)	
ANZAHL	1	2	3	4	5	6	7	8
7210 HOCH- U. TIEFBAU, OAS								
20 - 49	431	350 862	77 327	427 989	96 167	19 326	115 493	543 482
50 - 99	328	598 262	147 153	745 415	165 691	33 140	198 831	944 246
100 - 199	234	819 812	212 084	1 031 896	238 064	52 361	290 425	1 322 321
200 - 499	93	642 518	182 809	825 328	185 363	38 757	224 121	1 049 448
500 UND MEHR	42	1 150 079	394 617	1 544 697	360 378	102 603	462 981	2 007 678
INSGESAMT	1 128	3 561 334	1 013 990	4 575 325	1 045 664	246 187	1 291 851	5 867 175
7220 HOCHBAU (OH. FERTIGTEILBAU)								
20 - 49	358	281 910	62 640	344 549	76 940	14 390	91 330	435 879
50 - 99	155	266 657	60 366	327 023	73 161	15 420	88 581	415 604
100 - 199	67	228 207	58 850	287 056	65 100	14 044	79 144	366 201
200 - 499	23	160 803	45 740	206 544	45 367	6 053	51 420	257 964
500 UND MEHR	6	106 411	33 158	139 569	30 967	13 640	44 607	184 176
INSGESAMT	609	1 043 988	260 754	1 304 742	291 536	63 546	355 082	1 659 824
7231,7233,7235,7237 FERTIGTEILBAU IM HOCHBAU								
INSGESAMT	20	299 203	112 656	411 859	92 077	29 224	121 300	533 160
7243 STRASSENBAU								
20 - 49	102	91 560	20 073	111 633	24 940	6 628	31 568	143 201
50 - 99	72	141 415	32 566	173 981	37 731	9 718	47 449	221 430
100 - 199	37	154 493	41 594	196 088	42 860	11 653	54 513	250 601
200 - 499	13	103 567	28 864	132 431	28 654	7 884	36 538	188 969
500 UND MEHR	6	112 836	35 784	148 619	30 844	6 496	37 339	185 959
INSGESAMT	230	603 871	158 882	762 753	165 028	42 379	207 407	970 160
7249 TIEFBAU, ANG.								
20 - 49	182	173 141	41 376	214 516	47 263	10 264	57 527	272 044
50 - 99	108	203 108	51 589	254 697	56 381	14 501	70 883	325 580
100 - 199	46	174 192	46 192	220 384	48 934	11 286	60 221	280 604
200 - 499	24	202 942	54 848	257 790	58 086	12 235	70 321	328 111
500 UND MEHR	6	118 409	40 981	159 400	37 691	9 052	46 743	206 143
INSGESAMT	367	871 791	234 997	1 106 787	248 356	57 339	305 695	1 412 482
7241,7242,7244,7245,7251,7255 UEBRIGER HOCH- U. TIEFBAU								
INSGESAMT	99	205 645	65 909	271 553	59 355	17 533	76 888	348 441
72 HOCH- U. TIEFBAU								
20 - 49	1 139	954 169	216 770	1 170 938	260 809	54 900	315 709	1 486 647
50 - 99	689	1 257 227	304 588	1 561 815	346 571	76 161	422 732	1 984 547
100 - 199	394	1 414 997	371 496	1 786 493	406 495	93 001	499 496	2 285 988
200 - 499	162	1 183 987	342 069	1 526 057	338 332	68 229	406 561	1 932 618
500 UND MEHR	68	1 775 452	612 264	2 387 717	549 809	163 916	713 724	3 101 441
INSGESAMT	2 452	6 585 832	1 847 187	8 433 020	1 902 015	456 207	2 358 223	10 791 242
73 SPEZIALBAU								
20 - 49	39	29 776	8 695	38 471	8 277	1 721	9 998	48 469
50 - 99	12	61 609	18 228	79 838	17 192	3 987	21 179	101 017
INSGESAMT	51	91 386	26 923	118 309	25 469	5 708	31 178	149 486
74 STUKKATEURGEWERBE, GIPSEREI, VERPUTZEREI								
INSGESAMT	16	25 543	4 473	30 015	6 284	1 768	8 052	38 068
7510 ZIMMEREI, INGENIEURHOLZBAU								
INSGESAMT	27	19 775	5 258	25 033	5 430	854	6 284	31 317
7550 DACHDECKEREI								
INSGESAMT	191	188 380	45 025	233 405	51 897	13 741	65 637	299 042
75 ZIMMEREI, DACHDECKEREI								
INSGESAMT	218	208 155	50 283	258 437	57 326	14 595	71 921	330 359
BAUHAUPTGEWERBE								
20 - 49	1 363	1 123 053	258 523	1 381 576	307 268	65 766	379 033	1 754 609
50 - 99	740	1 342 075	324 950	1 667 025	369 797	81 538	451 395	2 118 361
100 - 199	401	1 437 581	375 460	1 813 041	412 126	95 173	507 299	2 320 340
200 - 499	164	1 208 734	349 583	1 558 317	345 299	71 119	416 418	1 974 735
500 UND MEHR	69	1 799 472	620 349	2 419 822	556 606	164 683	721 289	3 141 110
INSGESAMT	2 737	6 910 915	1 928 866	8 839 781	1 991 095	478 279	2 469 374	11 309 155

1) BAUHAUPTGEWERBE: EINSCHL. ENTGELTE FUER POLIERE, SCHACHTMEISTER UND MEISTER.
AUSBAUGEWERBE : EINSCHL. ENTGELTE FUER POLIERE UND MEISTER.

9 PERSONALKOSTEN 1992
NACH BESCHAEFITIGTENGROESSENKLASSEN
NEUE LAENDER UND BERLIN OST

BESCHAEFITIGTE VON... BIS...	UNTER- NEHMEN	BRUTTOLOHN- U. -GEHALTSUMME			SOZIALKOSTEN			PERSONALKOSTEN INSGESAMT (SP. 4+7)
		BRUTTO- LOHN- SUMME 1)	BRUTTO- GEHALT- SUMME	ZUSAMMEN (SP. 2+3)	GESETZLICHE SOZIAL- KOSTEN	SONSTIGE SOZIAL- KOSTEN	ZUSAMMEN (SP. 5+6)	
		1 000 DM						
ANZAHL	1	2	3	4	5	6	7	8
7610 KLEMPNEREI, GAS- U. WASSERINSTALLATION								
20 - 49	148	112 667	30 494	143 162	28 431	2 663	31 094	174 255
50 - 99	62	103 074	30 635	133 710	26 459	3 559	30 018	163 728
100 UND MEHR	24	84 025	28 731	112 755	22 344	4 025	26 369	139 124
INSGESAMT	234	299 766	89 860	389 627	77 235	10 246	87 480	477 107
7640 INSTALL. V. HEIZUNGS-, KLIMA- U. GESUNDHEITSTECHN. ANL.								
20 - 49	218	193 092	48 387	241 479	48 642	3 752	52 394	293 873
50 - 99	82	127 327	46 572	173 899	33 281	4 755	38 036	211 935
100 - 199	40	124 039	48 699	172 738	33 175	4 613	37 788	210 526
200 UND MEHR	11	101 374	33 479	134 852	25 916	4 866	30 783	165 635
INSGESAMT	350	545 832	177 137	722 969	141 014	17 986	159 000	881 968
7670 ELEKTROINSTALLATION								
20 - 49	182	115 342	34 697	150 039	30 016	3 043	33 059	183 098
50 - 99	99	139 310	49 693	189 003	36 163	4 978	41 140	230 143
100 UND MEHR	29	87 464	32 914	120 378	23 263	3 199	26 461	146 839
INSGESAMT	310	342 116	117 303	459 419	89 441	11 219	100 660	560 079
76 BAUINSTALLATION								
20 - 49	548	421 101	113 578	534 679	107 089	9 458	116 546	651 226
50 - 99	243	369 712	126 900	496 612	95 903	13 291	109 194	605 806
100 - 199	88	256 349	98 256	354 605	69 174	10 254	79 428	434 033
200 UND MEHR	16	140 552	45 566	186 118	35 524	6 448	41 972	228 090
INSGESAMT	894	1 187 714	384 300	1 572 014	307 689	39 451	347 141	1 919 155
77 AUSBAUGEWERBE (OH. BAUINSTALLATION)								
20 - 49	468	334 729	79 264	413 993	85 808	10 388	96 195	510 188
50 - 99	140	216 479	50 423	266 903	54 760	6 639	61 398	328 301
100 - 199	42	123 594	33 506	157 100	32 723	4 211	36 934	194 035
200 UND MEHR	9	72 367	18 491	90 857	18 294	3 510	21 795	112 652
INSGESAMT	659	747 169	181 684	928 853	191 575	24 748	216 323	1 145 176
AUSBAUGEWERBE								
20 - 49	1 016	755 830	192 842	948 672	192 896	19 845	212 742	1 161 414
50 - 99	383	586 191	177 324	763 515	150 662	19 930	170 592	934 107
100 - 199	130	379 943	131 762	511 705	101 898	14 465	116 363	628 068
200 UND MEHR	25	212 919	64 056	276 975	53 808	9 959	63 767	340 742
INSGESAMT	1 554	1 934 883	565 985	2 500 868	499 265	64 199	563 463	3 064 331
BAUGEWERBE INSGESAMT								
20 - 49	2 379	1 878 883	451 365	2 330 249	500 184	85 611	585 775	2 916 023
50 - 99	1 123	1 928 266	502 274	2 430 540	520 459	101 469	621 928	3 052 468
100 - 199	530	1 817 524	507 222	2 324 746	514 023	109 638	623 661	2 948 408
200 - 499	184	1 357 461	394 245	1 751 706	383 243	77 920	461 163	2 212 869
500 UND MEHR	74	1 863 664	639 744	2 503 408	572 471	167 840	740 311	3 243 718
INSGESAMT	4 291	8 845 798	2 494 851	11 340 649	2 490 360	542 477	3 032 837	14 373 486

1) BAUHAUPTGEWERBE: EINSCHL. ENTGELTE FUER POLIERE, SCHACHTMEISTER UND MEISTER.
AUSBAUGEWERBE : EINSCHL. ENTGELTE FUER POLIERE UND MEISTER.

10 AUSGEWAHLTE KOSTEN (ANTEIL AM BRUTTOPRODUKTIONSWERT) 1992
 10.1 NACH BESCHAEFFTIGTENGRÖSSENKLASSEN
 NEUE LAENDER UND BERLIN OST
 PROZENT

BESCHAEFFTIGTE VON... BIS...	MATERIALVERBRAUCH, EINSATZ AN HANDELSWARE ZU ANSCHAFFUNGSKOSTEN, KOSTEN FUER LOHnarBEITEN 1)				PERSONALKOSTEN							KOSTEN FUER SONST. IND./ HANDW. DIENST- LEI- STUNGEN	KOSTEN- STEUERN	MIE- TEN UND PACH- TEN	SON- STI- GE KO- STEN	AB- SCHREI- BUN- GEN	FREMD- KAPI- TAL- ZIN- SEN	
	INS- GE- SANT	MATERIAL- VERBRAUCH		EIN- SATZ AN HAN- DELS- WARE 2)	KOSTEN FUER LOHN- ARBEI- TEN 3)	INS- GE- SANT	BR. LOHN-U.-GEH. SUMME			SOZIALKOSTEN								
		INS- GE- SANT	DARUNTER ENERGIE- VER- BRAUCH				ZU- SAM- MEN	BRUTTO LOHN- SUMME	BRUTTO- GEHALT- SUMME	GE- SETZ- LICHE	SON- STIGE							
7210 HOCH- U. TIEFBAU, DAS																		
20 - 49	42,1	28,1	1,4	0,4	13,6	37,1	29,2	23,9	5,3	6,6	1,3	1,2	0,8	2,1	4,9	4,3	0,9	
50 - 99	45,3	26,5	1,5	0,7	18,1	38,8	30,6	24,6	6,0	6,8	1,4	1,4	0,7	2,3	5,1	3,9	1,0	
100 - 199	47,0	26,6	1,5	0,8	19,6	38,1	29,7	23,6	6,1	6,9	1,5	1,6	0,6	3,2	5,3	3,8	1,1	
200 - 499	48,6	27,5	1,6	0,6	20,4	39,1	30,7	23,9	6,8	6,9	1,4	1,3	0,5	2,7	6,4	4,1	1,5	
500 UND MEHR	54,9	22,6	1,6	0,2	32,1	37,4	28,8	21,4	7,3	6,7	1,9	1,9	0,4	3,9	8,8	4,3	1,4	
INSGESAMT	49,3	25,5	1,5	0,5	23,3	38,0	29,6	23,1	6,6	6,8	1,6	1,6	0,5	3,1	6,7	4,1	1,2	
7220 HOCHBAU (OH. FERTIGTEILBAU)																		
20 - 49	44,2	27,8	1,0	0,5	15,9	40,0	31,6	25,9	5,7	7,1	1,3	0,8	0,6	1,7	4,5	2,9	0,7	
50 - 99	46,4	26,8	0,9	0,9	18,7	41,6	32,7	26,7	6,0	7,3	1,5	0,9	0,5	1,8	5,4	2,9	1,0	
100 - 199	47,5	24,5	1,2	0,2	22,9	41,0	32,1	25,6	6,6	7,3	1,6	2,2	0,4	2,0	4,7	3,0	1,4	
200 - 499	50,6	25,2	1,2	0,5	24,9	43,3	34,7	27,0	7,7	7,6	1,0	1,1	0,5	1,7	6,7	3,3	2,3	
500 UND MEHR	51,6	25,5	1,0	0,1	26,0	41,9	31,8	24,2	7,5	7,0	3,1	0,8	0,5	3,0	8,6	2,5	1,9	
INSGESAMT	47,2	26,1	1,1	0,5	20,6	41,3	32,5	26,0	6,5	7,3	1,6	1,2	0,5	1,9	5,6	2,9	1,3	
7231, 7233, 7235, 7237 FERTIGTEILBAU IM HOCHBAU																		
INSGESAMT	60,0	24,1	2,5	0,8	35,1	36,2	28,0	20,3	7,7	6,3	2,0	1,2	0,7	2,3	7,5	3,8	3,0	
7243 STRASSENBAU																		
20 - 49	48,5	33,9	2,0	0,4	14,1	27,0	21,1	17,3	3,8	4,7	1,3	2,0	1,0	2,8	4,7	5,1	1,1	
50 - 99	51,2	32,0	2,1	0,2	19,0	25,0	19,6	16,0	3,7	4,3	1,1	1,5	0,8	2,3	3,9	6,2	1,3	
100 - 199	52,8	37,7	2,5	0,5	14,6	22,3	17,4	13,7	3,7	3,8	1,0	1,4	1,0	2,4	6,4	6,0	1,7	
200 - 499	56,8	38,2	2,7	0,3	18,4	25,1	19,7	15,4	4,3	4,3	1,2	1,5	0,6	3,7	7,1	5,4	1,1	
500 UND MEHR	52,9	26,3	2,5	0,2	26,4	23,7	19,0	14,4	4,6	3,9	0,8	1,1	0,4	2,8	14,3	3,7	0,9	
INSGESAMT	52,6	33,8	2,4	0,3	18,5	24,3	19,1	15,1	4,0	4,1	1,1	1,5	0,8	2,7	7,3	5,4	1,3	
7249 TIEFBAU, ANG.																		
20 + 49	40,3	26,0	2,1	0,3	13,9	33,8	26,7	21,5	5,1	5,9	1,3	2,1	1,1	3,0	5,5	6,4	1,0	
50 - 99	40,2	24,8	2,2	0,4	15,1	32,2	25,2	20,1	5,1	5,6	1,4	2,2	0,7	3,8	5,2	6,0	1,1	
100 - 199	44,7	26,5	2,1	2,7	15,5	31,6	24,8	19,6	5,2	5,5	1,3	1,9	0,8	3,3	6,4	5,6	0,7	
200 - 499	39,4	22,9	2,1	0,4	16,1	36,0	28,3	22,3	6,0	6,4	1,3	1,2	0,8	3,7	6,4	6,2	1,5	
500 UND MEHR	43,2	26,3	1,8	0,2	16,1	32,5	25,1	18,7	6,5	5,9	1,4	1,7	2,8	3,1	4,3	5,8	1,8	
INSGESAMT	41,5	25,3	2,1	0,8	15,3	33,2	26,1	20,5	5,5	5,8	1,3	1,8	1,1	3,4	5,6	5,8	1,2	
7241, 7242, 7244, 7245, 7251, 7255 UEBRIGER HOCH- U. TIEFBAU																		
INSGESAMT	41,0	25,0	2,5	0,3	15,6	35,9	28,0	21,2	6,8	6,1	1,8	2,3	0,8	4,3	8,1	6,0	1,4	
72 HOCH- U. TIEFBAU																		
20 - 49	42,8	28,1	1,5	0,4	14,3	36,0	28,3	23,1	5,2	6,3	1,3	1,5	0,9	2,3	5,0	4,6	0,9	
50 - 99	45,5	27,0	1,6	0,6	17,9	35,7	28,1	22,6	5,5	6,2	1,4	1,5	0,7	2,5	5,0	4,5	1,1	
100 - 199	47,7	28,0	1,7	0,9	18,8	34,3	26,8	21,2	5,6	6,1	1,4	1,7	0,7	2,9	5,7	4,3	1,3	
200 - 499	49,3	27,4	1,8	0,5	21,4	36,6	28,9	22,4	6,5	6,4	1,3	1,3	0,6	2,8	6,5	4,4	1,5	
500 UND MEHR	53,8	23,9	1,9	0,3	29,6	38,5	28,1	20,9	7,2	6,5	1,9	1,7	0,6	3,6	8,9	4,3	1,6	
INSGESAMT	48,6	26,6	1,7	0,5	21,5	35,8	28,0	21,9	6,1	6,3	1,5	1,6	0,7	2,9	6,5	4,4	1,3	
73 SPEZIALBAU																		
20 - 49	39,5	25,9	1,2	0,0	13,6	38,0	30,2	23,4	6,8	6,5	1,3	1,7	0,5	2,9	8,5	3,2	0,7	
50 UND MEHR	32,7	19,9	2,5	0,3	12,5	41,9	33,1	25,6	7,6	7,1	1,7	2,3	0,9	2,3	8,7	6,3	1,9	
INSGESAMT	35,1	21,9	2,0	0,2	12,9	40,6	32,1	24,8	7,3	6,9	1,5	2,1	0,8	2,5	8,6	5,2	1,5	
74 STUKKATEURGEWERBE, GIPSEREI, VERPUTZEREI																		
INSGESAMT	35,1	25,8	0,8	0,2	9,2	48,1	37,9	32,3	5,7	7,9	2,2	0,9	0,4	1,0	6,4	2,8	0,8	
7510 ZIMMEREI, INGENIEURHOLZBAU																		
INSGESAMT	43,7	29,5	1,2	3,0	11,2	38,2	30,5	24,1	6,4	6,6	1,0	1,1	0,5	1,3	3,7	3,2	1,0	
7550 DACHDECKEREI																		
INSGESAMT	43,8	36,0	0,9	0,8	7,0	39,3	30,7	24,8	5,9	6,8	1,8	0,9	0,9	1,2	5,0	3,1	0,6	
75 ZIMMEREI, DACHDECKEREI																		
INSGESAMT	43,8	35,4	0,9	1,0	7,4	39,2	30,7	24,7	6,0	6,8	1,7	0,9	0,9	1,2	4,8	3,1	0,6	
BAUHAUPTGEWERBE																		
20 - 49	42,7	28,9	1,5	0,5	13,4	36,4	28,7	23,3	5,4	6,4	1,4	1,4	0,8	2,2	5,0	4,3	0,9	
50 - 99	45,3	27,3	1,6	0,6	17,4	35,9	28,3	22,8	5,5	6,3	1,4	1,5	0,7	2,5	5,0	4,5	1,1	
100 - 199	47,6	28,0	1,7	0,9	18,7	34,4	26,9	21,3	5,6	6,1	1,4	1,7	0,7	2,9	5,8	4,3	1,3	
200 - 499	49,2	27,4	1,8	0,5	21,3	37,0	29,2	22,6	6,5	6,5	1,3	1,3	0,6	2,8	6,6	4,4	1,5	
500 UND MEHR	53,4	23,8	1,9	0,3	29,3	36,4	28,0	20,8	7,2	6,4	1,9	1,7	0,6	3,6	8,9	4,3	1,6	
INSGESAMT	48,3	26,7	1,7	0,5	21,0	36,0	28,1	22,0	6,1	6,3	1,5	1,5	0,7	2,9	6,5	4,4	1,3	
7610 KLEMPNEREI, GAS- U. WASSERINSTALLATION																		
20 - 49	47,1	42,2	1,1	2,4	2,6	33,1	27,2	21,4	5,8	5,4	0,5	1,3	0,9	1,5	5,4	2,5	0,5	
50 - 99	48,7	42,1	0,9	2,6	4,0	33,6	27,5	21,2	6,3	5,4	0,7	1,4	0,9	1,2	4,4	2,4	0,5	
100 UND MEHR	50,6	41,1	2,1	1,7	7,8	34,0	27,6	20,5	7,0	5,5	1,0	1,5	0,7	1,6	6,0	2,7	1,1	
INSGESAMT	48,7	41,8	1,3	2,3	4,6	33,5	27,4	21,1	6,3	5,4	0,7	1,4	0,9	1,4	5,2	2,5	0,6	

1) OHNE UMSATZSTEUER (VORSTEUER). - 2) ZU ANSCHAFFUNGSKOSTEN. -
 3) BAUHAUPTGEWERBE: KOSTEN FUER FREMD- UND NACHUNTERNEHMERLEISTUNGEN.

10 AUSGEWAHLTE KOSTEN (ANTEIL AM BRUTTOPRODUKTIONSWERT) 1992
 10.1 NACH BESCHAFTIGTENGROSSENKLASSEN
 NEUE LAENDER UND BERLIN OST
 PROZENT

BESCHAFTIGTE VON... BIS...	MATERIALVERBRAUCH, EINSATZ AN HANDELSWARE ZU ANSCHAFFUNGSKOSTEN, KOSTEN FUER LOHNARBEITEN 1)					PERSONALKOSTEN						KOSTEN FUER SONST. IND./ HANDW. DIENST- LEI- STUNGEN	KOSTEN- STEUERN	MIE- TEN UND PACH- TEN	SON- STI- GE KO- STEN	AB- SCHREI- BUN- GEN	FREMD KAPI- TAL- ZIN- SEN	
	INS- GE- SAMT	MATERIAL- VERBRAUCH		EIN- SATZ AN HAN- DELS- WARE 2)	KOSTEN FUER LOHN- ARBEI- TEN 3)	INS- GE- SAMT	BR. LOHN-U.-GEH. SUMME			SOZIALKOSTEN								
		INS- GE- SAMT	DARUNTER ENERGIE- VER- BRAUCH				ZU- SAM- MEN	BRUTTO LOHN- SUMME	BRUTTO- GEHALT- SUMME	GE- SETZ- LICHE	SON- STIGE							
7640 INSTALL. V. HEIZUNGS-, KLIMA- U. GESUNDHEITSTECHN. ANL.																		
20 - 49	54,0	47,1	0,9	1,7	5,2	34,3	28,2	22,6	5,7	5,7	0,4	0,8	0,8	1,3	5,2	2,2	0,4	
50 - 99	53,2	45,7	0,8	2,0	5,6	29,7	24,4	17,9	6,5	4,7	0,7	1,9	0,6	1,2	4,7	2,9	0,6	
100 - 199	54,8	44,4	0,9	0,8	9,6	30,2	24,7	17,8	7,0	4,8	0,7	1,9	0,6	1,2	6,0	2,2	0,7	
200 UND MEHR	49,0	42,4	1,0	0,2	6,4	38,0	30,9	23,2	7,7	5,9	1,1	2,7	0,1	1,4	7,1	2,1	0,8	
INSGESAMT	53,2	45,2	0,9	1,3	6,6	32,6	26,8	20,2	6,6	5,2	0,7	1,7	0,6	1,3	5,6	2,2	0,6	
7670 ELEKTROINSTALLATION																		
20 - 49	45,7	37,2	1,1	5,5	3,0	35,2	28,8	22,2	6,7	5,8	0,6	1,1	0,9	1,4	5,0	2,5	0,7	
50 - 99	48,8	37,2	1,1	8,7	2,9	34,8	28,6	21,1	7,5	5,5	0,8	1,2	0,8	1,5	5,8	2,6	0,9	
100 - 199	46,9	34,4	1,0	7,6	5,0	36,6	30,0	21,8	8,2	5,8	0,8	1,4	0,4	1,1	6,3	2,1	1,0	
200 UND MEHR	47,3	36,5	1,1	7,4	3,5	35,4	29,0	21,6	7,4	5,7	0,7	1,2	0,7	1,4	5,7	2,4	0,9	
INSGESAMT	47,3	36,5	1,1	7,4	3,5	35,4	29,0	21,6	7,4	5,7	0,7	1,2	0,7	1,4	5,7	2,4	0,9	
76 BAUINSTALLATION																		
20 - 49	49,8	43,0	1,0	2,9	3,9	34,2	28,1	22,1	6,0	5,6	0,5	1,0	0,8	1,4	5,2	2,4	0,5	
50 - 99	50,5	41,7	0,9	4,5	4,2	32,6	26,7	19,9	6,8	5,2	0,7	1,5	0,8	1,3	5,0	2,4	0,7	
100 - 199	53,2	42,1	1,3	3,2	7,9	32,0	26,1	18,9	7,2	5,1	0,8	1,7	0,6	1,2	5,9	2,2	0,8	
200 UND MEHR	46,0	39,1	1,1	0,2	6,8	38,8	31,7	23,9	7,8	6,0	1,1	2,4	0,2	1,6	7,2	2,3	1,1	
INSGESAMT	50,4	42,0	1,1	3,2	5,2	33,6	27,5	20,8	6,7	5,4	0,7	1,5	0,7	1,3	5,5	2,4	0,7	
77 AUSBAUGEWERBE (OH. BAUINSTALLATION)																		
20 - 49	37,4	30,0	1,1	3,0	4,4	44,6	36,2	29,2	6,9	7,5	0,9	1,0	0,7	1,3	5,9	2,7	0,7	
50 - 99	34,2	27,2	1,1	2,4	4,5	49,8	40,5	32,8	7,6	8,3	1,0	1,7	1,0	1,2	5,6	2,8	0,7	
100 - 199	37,7	29,7	1,3	2,5	5,5	46,7	37,8	29,7	8,1	7,9	1,0	1,0	0,7	1,7	4,9	3,0	1,2	
200 UND MEHR	42,4	33,0	1,3	1,2	8,2	48,5	39,1	31,1	8,0	7,9	1,5	1,2	0,4	1,3	6,1	2,9	0,7	
INSGESAMT	37,1	29,5	1,2	2,6	5,0	46,7	37,9	30,5	7,4	7,8	1,0	1,2	0,8	1,3	5,7	2,8	0,8	
AUSBAUGEWERBE																		
20 - 49	45,2	38,1	1,1	3,0	4,1	38,1	31,1	24,8	6,3	6,3	0,7	1,0	0,8	1,3	5,5	2,5	0,6	
50 - 99	46,2	37,9	1,0	4,0	4,3	37,1	30,3	23,3	7,0	6,0	0,8	1,6	0,8	1,3	5,2	2,5	0,7	
100 - 199	49,5	39,2	1,3	3,0	7,3	35,4	28,9	21,4	7,4	5,7	0,8	1,5	0,6	1,3	5,7	2,4	0,9	
200 UND MEHR	45,0	37,3	1,2	0,5	7,2	41,6	33,8	26,0	7,8	6,6	1,2	2,0	0,3	1,5	6,9	2,5	1,0	
INSGESAMT	46,4	38,2	1,1	3,0	5,2	37,6	30,6	23,7	6,9	6,1	0,8	1,4	0,7	1,3	5,6	2,5	0,7	
BAUGEWERBE INSGESAMT																		
20 - 49	43,7	32,4	1,3	1,5	9,8	37,1	29,6	23,9	5,7	6,4	1,1	1,3	0,8	1,9	5,2	3,6	0,8	
50 - 99	45,6	30,5	1,4	1,6	13,5	36,3	28,9	22,9	6,0	6,2	1,2	1,5	0,7	2,1	5,1	3,9	1,0	
100 - 199	48,0	30,3	1,6	1,3	16,4	34,6	27,3	21,4	6,0	6,0	1,3	1,6	0,7	2,6	5,7	3,9	1,2	
200 - 499	48,9	28,1	1,7	0,5	20,2	37,5	29,7	23,0	6,7	6,5	1,3	1,3	0,6	2,7	6,6	4,2	1,5	
500 UND MEHR	53,1	24,3	1,9	0,3	28,5	36,5	28,1	20,9	7,2	6,4	1,9	1,7	0,6	3,5	8,9	4,2	1,6	
INSGESAMT	47,9	29,1	1,6	1,1	17,7	36,3	28,6	22,3	6,3	6,3	1,4	1,5	0,7	2,6	6,3	4,0	1,2	

1) OHNE UMSATZSTEUER (VORSTEUER).- 2) ZU ANSCHAFFUNGSKOSTEN.-
 3) BAUHAUPTGEWERBE: KOSTEN FUER FREMD- UND NACHUNTERNEHMERLEISTUNGEN.

11 JAHRESBAULEISTUNG UND
11.1 NACH BESCHAEFFTIG-
NEUE LAENDER

LFD. NR.	BESCHAEFFTIGTE VON...BIS...	UNTERNEHMEN	JAHRESBAULEISTUNG				
			ABGERECHNETE BAULEISTUNGEN		BESTAND AN BAUTEN		
			INSGESAMT	DARUNTER UMSATZERLOESE AUS EIGENER NACHUNTERNEHMER- TAEITIGKEIT	ANFANG	ENDE	ZU- (+) ODER ABNAHME (-) (SP.5-4)
ANZAHL	1000 DM						
1	2	3	4	5	6		
7210 HOCH- U.							
1	20 - 49	431	1 403 036	22 738	64 889	91 436	+26 548
2	50 - 99	328	2 249 761	42 131	129 301	208 921	+79 620
3	100 - 199	234	3 195 429	148 347	297 217	403 674	+106 458
4	200 - 499	93	2 418 731	131 008	330 458	443 848	+113 390
5	500 UND MEHR	42	4 529 905	462 698	1 170 403	1 537 161	+366 758
6	INSGESAMT	1 128	13 796 862	806 922	1 992 267	2 685 040	+692 773
7220 HOCHBAU (OH.							
7	20 - 49	358	1 037 551	20 815	37 639	59 067	+21 428
8	50 - 99	155	949 628	38 470	58 411	77 543	+19 133
9	100 - 199	67	803 994	27 179	68 630	103 410	+34 780
10	200 - 499	23	555 563	30 513	117 179	131 306	+14 127
11	500 UND MEHR	6	419 907	2 240	78 536	82 361	+3 825
12	INSGESAMT	609	3 766 643	119 217	360 395	453 686	+93 291
7231,7233,7235,7237							
13	INSGESAMT	20	1 135 926	166 710	346 876	495 188	+148 312
7243 STRASSEN							
14	20 - 49	102	479 831	6 499	30 649	60 938	+30 289
15	50 - 99	72	767 395	17 756	73 767	157 639	+83 872
16	100 - 199	37	1 022 003	50 581	148 409	166 805	+18 395
17	200 - 499	13	578 411	11 398	76 133	118 662	+42 530
18	500 UND MEHR	6	680 404	28 038	189 508	220 611	+31 103
19	INSGESAMT	230	3 528 044	114 272	518 466	724 654	+206 188
7249 TIEF							
20	20 - 49	182	765 901	25 559	40 787	62 686	+21 899
21	50 - 99	108	945 695	53 117	34 006	60 911	+26 904
22	100 - 199	46	854 220	19 956	81 072	53 128	-27 945
23	200 - 499	24	875 162	29 401	129 834	124 058	-5 776
24	500 UND MEHR	6	621 099	11 370	65 696	55 400	-10 296
25	INSGESAMT	367	4 062 076	139 402	351 396	356 183	+4 787
7241,7242,7244,7245,7251,7255							
26	INSGESAMT	99	948 453	7 421	148 637	128 188	-20 449
72 HOCH- U.							
27	20 - 49	1 139	3 915 975	77 450	179 588	284 044	+104 456
28	50 - 99	689	5 135 803	156 798	316 983	527 395	+210 412
29	100 - 199	394	6 069 983	246 320	640 364	840 002	+199 638
30	200 - 499	162	4 756 488	217 125	749 128	977 958	+228 830
31	500 UND MEHR	68	7 360 354	656 252	1 831 974	2 213 540	+381 566
32	INSGESAMT	2 452	27 238 004	1 353 945	3 718 037	4 842 939	+1 124 902
73 SPEZIAL							
33	20 - 49	39	126 395	4 006	3 117	3 453	+336
34	50 UND MEHR	12	229 457	-	22 739	24 047	+1 308
35	INSGESAMT	51	355 852	4 006	25 856	27 500	+1 644
74 STUKKATEURGEWERBE,							
36	INSGESAMT	16	79 061	5 498	2 434	1 885	-549
7510 ZIMMEREI,							
37	INSGESAMT	27	71 974	5 858	1 777	3 202	+1 425
7550 DACH							
38	INSGESAMT	191	737 991	13 215	13 761	17 878	+4 116
75 ZIMMEREI,							
39	INSGESAMT	218	809 966	19 073	15 539	21 080	+5 541
BAUHAUPT							
40	20 - 49	1 363	4 581 657	96 704	193 337	302 351	+109 014
41	50 - 99	740	5 457 293	164 355	327 400	538 090	+210 689
42	100 - 199	401	6 142 047	248 085	641 337	842 252	+200 916
43	200 - 499	164	4 806 725	217 125	749 287	977 958	+228 671
44	500 UND MEHR	69	7 495 160	656 252	1 850 504	2 232 754	+382 250
45	INSGESAMT	2 737	28 482 882	1 382 521	3 761 865	4 893 405	+1 131 540

1) OHNE UMSATZSTEUER.

SONSTIGE UMSATZE 1992
TENDENZKlassen
UND BERLIN OST

TUNG UND SONSTIGE UMSATZE 1)

		SONSTIGE UMSATZE					INSGESAMT (SP.8+9+10+11)	LFD. NR.
SELBSTERSTELLTE BAULEISTUNGEN	INSGESAMT (SP.2+/-6+7)	AUS SONSTIGEN EIGENEN ERZEUGNISSEN	AUS HANDELSWARE	AUS SONSTIGEN NICHTINDUSTR./NICHTHANDW. TÄTIGKEITEN				
				INSGESAMT	DARUNTER AUS WOHNUNGS- VERMIETUNG			
1000 DM								
7	8	9	10	11	12	13		
TIEFBAU, DAS								
8 264	1 437 847	10 071	5 909	11 235	753	1 465 062	1	
11 210	2 340 591	33 602	18 723	39 809	5 300	2 432 724	2	
22 244	3 324 131	51 811	29 368	67 003	3 998	3 472 313	3	
20 325	2 552 446	50 853	17 875	59 890	2 477	2 681 064	4	
98 380	4 995 043	150 925	10 790	209 700	4 029	5 366 458	5	
160 423	14 650 058	297 263	82 664	367 637	16 557	15 417 622	6	
FERTIGTEILBAU)								
9 814	1 068 792	7 429	6 828	5 803	259	1 088 852	7	
5 773	974 535	6 172	10 579	8 776	986	1 000 062	8	
2 491	841 265	17 998	2 298	30 312	6 720	891 813	9	
1 950	571 640	2 732	3 571	17 548	812	596 492	10	
6 311	430 043	2 414	403	6 613	8	439 472	11	
26 340	3 886 274	36 746	23 620	69 052	8 786	4 015 691	12	
FERTIGTEILBAU IM HOCHBAU								
17 451	1 301 689	75 887	13 729	78 235	212	1 469 540	13	
BAU								
5 617	515 737	8 823	2 252	1 910	141	528 722	14	
1 510	852 776	21 030	2 234	9 583	221	885 623	15	
2 927	1 043 325	61 664	5 952	14 343	174	1 125 284	16	
529	621 470	36 117	1 731	12 431	6	671 749	17	
7 046	718 553	35 732	1 323	26 824	24	782 432	18	
17 629	3 751 861	163 366	13 492	65 091	566	3 993 810	19	
BAU, ANG.								
1 465	789 265	4 666	2 678	8 120	591	804 729	20	
2 521	975 120	15 060	5 379	8 977	596	1 004 537	21	
323	826 598	9 672	24 252	27 071	1 448	887 593	22	
3 675	873 062	11 188	3 638	23 948	352	911 837	23	
5 629	616 432	3 713	1 530	12 163	72	633 898	24	
13 613	4 080 476	44 300	37 477	80 280	3 058	4 242 533	25	
UEBRIGER HOCH- U. TIEFBAU								
287	928 290	24 423	3 625	13 375	864	969 713	26	
TIEFBAU								
25 287	4 045 118	34 719	20 511	28 652	1 847	4 129 000	27	
21 603	5 367 818	78 819	37 174	68 839	7 369	5 552 650	28	
32 175	6 301 796	151 952	62 358	141 443	12 758	6 657 549	29	
27 715	5 013 039	114 305	28 111	125 515	3 824	5 280 965	30	
128 962	7 870 882	262 189	26 452	329 221	4 244	8 488 745	31	
235 742	28 598 648	641 984	174 607	693 670	30 042	30 108 909	32	
BAU								
272	127 004	57	31	403	30	127 494	33	
502	231 267	2 860	946	6 037	171	241 110	34	
774	358 270	2 916	977	6 440	201	368 604	35	
GIPSEREI, VERPUTZEREI								
300	78 813	7	135	191	7	79 146	36	
INGENIEURHOLZBAU								
1 056	74 456	4 288	2 847	464	-	82 055	37	
DECKEREI								
918	743 025	8 167	6 165	3 432	321	760 790	38	
DACHDECKEREI								
1 974	817 481	12 455	9 012	3 896	321	842 844	39	
GEWERBE								
27 036	4 717 707	40 928	26 766	31 236	2 099	4 816 637	40	
22 466	5 690 449	82 177	40 258	72 489	7 639	5 885 373	41	
32 466	6 375 428	157 392	62 932	142 052	12 765	6 737 804	42	
27 715	5 063 111	114 676	28 323	127 379	3 824	5 333 489	43	
129 108	8 006 518	262 189	26 452	331 041	4 244	8 626 200	44	
238 790	29 853 212	657 363	184 731	704 197	30 571	31 399 503	45	

Bemerkungen: (Wir bitten Sie um Hinweise, falls außergewöhnliche Verhältnisse die Angaben beeinflusst haben; Rückfragen können so weitgehend vermieden werden.)

I Allgemeine Fragen

1	Geschäftsjahr vom		bis		
2	Bauhauptgewerbliche und sonstige produzierende Tätigkeiten des Unternehmens. ① Bitte kreuzen Sie Ihre bauhauptgewerblichen Tätigkeiten an. Der Schwerpunkt ist unbedingt durch Unterstreichen zu kennzeichnen.				
7210	Hoch- und Tiefbau, ohne ausgeprägten Schwerpunkt	<input type="checkbox"/>	7249	Tiefbau, anderweitig nicht genannt	<input type="checkbox"/>
7220	Hochbau (ohne Fertigteilbau)	<input type="checkbox"/>	7251	Gerüstbau	<input type="checkbox"/>
7231	Herstellung von Fertigteilbauten aus Beton im Hochbau	<input type="checkbox"/>	7255	Fassadenreinigung	<input type="checkbox"/>
7233	Montage von Fertigteilbauten aus Beton im Hochbau	<input type="checkbox"/>	7301	Schornstein-, Feuerungs- und Industrieofenbau	<input type="checkbox"/>
7235	Herstellung von Fertigteilbauten aus Holz im Hochbau	<input type="checkbox"/>	7302	Gebäudetrocknung	<input type="checkbox"/>
7237	Montage von Fertigteilbauten aus Holz im Hochbau	<input type="checkbox"/>	7303	Abdichtung gegen Wasser, Feuchtigkeit	<input type="checkbox"/>
7241	Erdbewegungsarbeiten, Landeskulturbau	<input type="checkbox"/>	7304	Abdämmung gegen Kälte, Wärme, Schall und ähnliches	<input type="checkbox"/>
7242	Wasser- und Wasserspezialbau	<input type="checkbox"/>	7305	Abbruch-, Spreng- und Entrümmerungsgewerbe	<input type="checkbox"/>
7243	Straßenbau	<input type="checkbox"/>	7400	Stukkateurgewerbe, Gipserei, Verputzerei	<input type="checkbox"/>
7244	Brunnenbau, nichtbergbauliche Tiefbohrung	<input type="checkbox"/>	7510	Zimmerei, Ingenieurholzbau	<input type="checkbox"/>
7245	Bergbauliche Tiefbohrung und ähnliches (ohne Erdölbohrung)	<input type="checkbox"/>	7550	Dachdeckerei	<input type="checkbox"/>
Bei etwa vorhandenen sonstigen produzierenden Tätigkeiten bitte Tätigkeiten angeben und kurz beschreiben.					
3	War das Unternehmen im Geschäftsjahr an einer oder mehreren Arbeitsgemeinschaften in Form von Gesellschaften des bürgerlichen Rechts beteiligt?	ja	<input type="checkbox"/>	1	nein <input type="checkbox"/>
					0 <input type="checkbox"/>

II Tätige Personen Ende September des Geschäftsjahres 1992 ②

Anzahl

1	Tätige Inhaber/-innen, tätige Mitinhaber/-innen sowie unbezahlt mithelfende Familienangehörige	21
2	Angestellte (einschl. kaufm. und techn. Auszubildender, ohne angestelltenversicherungspflichtige Poliere, Schachtmeister und Meister/-innen) ③	22
	darunter weiblich	23
3	Angestelltenversicherungspflichtige Poliere, Schachtmeister und Meister/-innen	24
4	Arbeiter/-innen (einschl. gewerblich Auszubildender) ④	25
	Summe = (21 + 22 + 24 + 25)	27

III Gesamtleistung im Geschäftsjahr 1992 (ohne Umsatzsteuer) ⑤

in vollen DM

1 Jahresbauleistung ⑥	Summe der im Geschäftsjahr abgerechneten Bauleistungen		29
	Bestände an angefangenen und noch nicht abgerechneten Bauleistungen, teilsfertigen und fertigen Arbeiten, einschl. fertiggestellter Bauten, die noch keinen Käufer gefunden haben ⑦	am Anfang des Geschäftsjahres 1992 ·/.	30
		am Ende des Geschäftsjahres 1992 +	31
	Selbsterstellte Anlagen (nur Bauleistungen) vgl. auch ⑫		32
Jahresbauleistung = (29 ·/ . 30 + 31 + 32)			33
darunter	Umsatzerlöse aus eigener Nachunternehmerleistung (einzubeziehen sind auch Umsatzerlöse aus sonstigen nicht nach den Positionen eines Leistungsverzeichnisses erbrachten Bauleistungen)	34	
2 Umsatz aus sonstigen eigenen Erzeugnissen und aus industriellen/handwerklichen Dienstleistungen ⑧			35
3 Umsatz aus Handelsware ⑨ (vgl. auch 57)			37
4 Umsatz aus sonstigen nichtindustriellen/nichthandwerklichen Tätigkeiten ⑩			38
darunter	Umsatz aus Wohnungsvermietung	39	
Summe = (33 + 35 + 37 + 38)			40
5 Bestände an unfertigen und fertigen Erzeugnissen aus sonstiger eigener Produktion ⑪	am Anfang des Geschäftsjahres 1992 ·/.	41	
	am Ende des Geschäftsjahres 1992 +	42	
Bestandsveränderung = (42 ·/ . 41) + ·/.			43
6 Selbsterstellte Maschinen (einschl. an Maschinen selbstdurchgeführter Großreparaturen), soweit aktiviert im Geschäftsjahr 1992 ⑫			44
Gesamtleistung = (40 + ·/ . 43 + 44)			46

IV Forderungen aus Lieferungen und Leistungen (Außenstände – keine Wechselforderungen) ⑬

1	am Anfang des Geschäftsjahres 1992	·/.	47
2	am Ende des Geschäftsjahres 1992	+	48
Veränderung = (48 ·/ . 47) + ·/.			49

V Baustoffe und sonstige fremdbezogene Vorprodukte, Hilfs- und Betriebsstoffe

(alle Materialien, welche bearbeitet, verarbeitet und verbraucht werden, einschl. Fertigteile, Energie, Büro- und Werbematerial sowie nicht-aktivierter geringwertiger Wirtschaftsgüter, jedoch ohne Handelsware und ohne Kosten für Fremd- und Nachunternehmerleistungen) zu Anschaffungskosten, ohne Umsatzsteuer, die als Vorsteuer abzugsfähig ist, im Geschäftsjahr 1992 ⑭

1 Bestände ⑮	am Anfang des Geschäftsjahres 1992		+	50
	am Ende des Geschäftsjahres 1992		·/.	51
2 Eingänge ⑮ ⑯			+	52
Verbrauch = (50 ·/ . 51 + 52)				53
darunter	Diesel, Benzin, Kohle, Heizöl	60	Energieverbrauch insgesamt	81
	Strom, Gas, Fernwärme und sonst.	69		

VI Handelsware (Waren, welche unbearbeitet weiterverkauft werden)

zu Anschaffungskosten, ohne Umsatzsteuer, die als Vorsteuer abzugsfähig ist, im Geschäftsjahr 1992 ⑰

1 Bestände	am Anfang des Geschäftsjahres 1992		+	54
	am Ende des Geschäftsjahres 1992		·/.	55
2 Eingänge			+	56
Einsatz (vgl. auch 37) = (54 ·/ . 55 + 56)				57

VII Kosten (ohne Materialverbrauch, ohne Einsatz an Handelsware) im Geschäftsjahr 1992

Bitte beachten Sie, daß alle Aufwendungen, die den nachstehenden Tatbeständen entsprechen, **vollständig zugeordnet** werden. **Nicht zu melden** sind Aufwendungen, die nicht unmittelbar aus der laufenden Produktion resultieren, und betriebsfremde Aufwendungen. Als Kosten sind die auf das Geschäftsjahr entfallenden Beträge anzugeben, nicht die in diesem Geschäftsjahr tatsächlich gezahlten. Nachzahlungen für vorhergehende Jahre und Vorauszahlungen für spätere dürfen daher in den Zahlenangaben nicht enthalten sein. Wenn Kosten mit Umsatzsteuer belastet sind, die als Vorsteuer abzugsfähig ist, sind die Beträge **ohne Umsatzsteuer** anzugeben.

1 Bruttolöhne und Bruttogehälter 18 Summe der lohnsteuerpflichtigen Bruttobezüge – ohne Beiträge zu den Sozialkassen des Baugewerbes – ohne Winterbauumlage – ohne gezahltes Vorruhestandsgeld	Bruttolohnsumme (einschl. Vergütungen für gewerbl. Auszubildende sowie einschl. Bruttogehaltssumme für Poliere, Schachtmeister und Meister)	59
	Bruttogehaltssumme (einschl. Vergütungen für kaufm. und techn. Auszubildende ohne Bruttogehaltssumme für Poliere, Schachtmeister und Meister)	58
2 Gesetzlich vorgeschriebene Sozialkosten 19 (nur Arbeitgeberanteile zur Kranken-, Renten- und Arbeitslosenversicherung, Berufsgenossenschaftsbeiträge u. ä., einschl. Winterbauumlage, ohne Beiträge zu den Sozialkassen des Baugewerbes)		61
Sonstige Sozialkosten 20 (restliche Personalkosten z. B. Beihilfen und Zuschüsse im Krankheitsfalle, Aufwendungen für die betriebliche Altersversorgung, Beiträge zur Aus- und Fortbildung und dgl., einschl. Beiträge zu den Sozialkassen des Baugewerbes abzgl. Rückerstattungen , sofern sie sich nicht auf Vorruhestandszahlungen beziehen)		62
3 Kosten für Fremd- und Nachunternehmerleistungen 21		63
4 Kosten für Reparaturen, Instandhaltungen, Installationen, Montagen u. ä. (nur fremde Leistungen)		64
5 Mieten und Pachten (z. B. gemietete oder gepachtete Produktionsmaschinen, Datenverarbeitungsanlagen, Fahrzeuge, Fabrikations- und Lagerräume usw. einschl. Kosten für Leasing jedoch ohne kalkulatorische Mieten)		66
6 Steuern sowie öffentliche Gebühren und Beiträge 22 (z. B. Grundsteuer, Gewerbesteuer, Vermögensteuer (nur von Kapitalgesellschaften), Kraftfahrzeugsteuer, Wechselsteuer, ohne Einkommen- und Körperschaftsteuer, ohne Lastenausgleichsabgaben, ohne Umsatzsteuer)		67
darunter Vermögensteuer (nur von Kapitalgesellschaften)	68	
7 Sonstige Kosten 23 (z.B. Werbe- und Vertreterkosten, Reisekosten, Provisionen, Lizenzgebühren, Ausgangsfrachten und sonstige Kosten für den Abtransport von Gütern durch fremde Untermehmen, Porto- und Postgebühren, Ausgaben für durch Dritte durchgeführte Beförderung der Lohn- und Gehaltsempfänger zwischen Wohnsitz und Arbeitsplatz, Versicherungsprämien , Prüfungs-, Beratungs- und Rechtskosten, Bankspesen , Beiträge zur Industrie- und Handelskammer, zur Handwerkskammer, zu Wirtschaftsverbänden und dgl., jedoch ohne Kosten für Büro- und Werbematerial sowie Energieverbrauch (gehört zu Pos. V), ohne kalkulatorische Kosten). Nicht anzugeben sind Aufwendungen, die nicht unmittelbar aus der laufenden Produktion resultieren, und betriebsfremde Aufwendungen.		70
darunter	gezahlte Versicherungsprämien, (-beiträge)	71
	Bankspesen (ohne Fremdkapitalzinsen)	72
8 Steuerliche Abschreibungen auf Sachanlagen (einschl. Abschreibungen auf die Substanz nach § 7 VI EStG) 24 Die steuerlichen Abschreibungen sind ohne die in den Erläuterungen aufgeführten Sonderabschreibungen anzugeben. 25		74
darunter Abschreibungen auf die Substanz nach § 7 VI EStG (z. B. Abbau einer Kiesgrube) 24	75	
9 Fremdkapitalzinsen (ohne Bankspesen) 26		76
Summe = (59 + 58 + 61 bis 64 + 66 + 67 + 70 + 74 + 76)		73

VIII Umsatzsteuer im Geschäftsjahr 1992

1 Umsatzsteuer, die Kunden in Rechnung gestellt wurde 27 28		77
2 Abzugsfähige Umsatzsteuer, die dem Unternehmen von seinen Lieferanten in Rechnung gestellt wurde, und abzugsfähige Einfuhrumsatzsteuer (Vorsteuer) 28		78
darunter Abzugsfähige Vorsteuer auf den Käufen von Sachanlagen 29	79	
IX Subventionen für die laufende Produktion im Geschäftsjahr 1992 30		80

bei Unternehmen des Bauhauptgewerbes

Kostenstrukturerhebung 1992

Erläuterungen zum Erhebungsvordruck

Zweck, Art und Umfang der Erhebung

Die Kostenstrukturerhebung wird jährlich als repräsentative Stichprobe bei höchstens 11 000 Unternehmen des Bauhaupt- und Ausbaugewerbes durchgeführt. Ihre Ergebnisse liefern notwendige Informationen als Grundlage der Wirtschaftspolitik auf nationaler und internationaler Ebene. Darüber hinaus dient sie auch den Unternehmen und ihren Verbänden als wertvolle Informationsquelle.

Rechtsgrundlagen

Gesetz über die Statistik im Produzierenden Gewerbe (ProdGewG) in der Fassung der Bekanntmachung vom 30. Mai 1980 (BGBl. I S. 641), zuletzt geändert durch Artikel 3 der Verordnung vom 26. März 1991 (BGBl. I S. 846), in Verbindung mit dem Gesetz über die Statistik für Bundeszwecke (Bundesstatistikgesetz - BStatG) vom 22. Januar 1987 (BGBl. I S. 462, 565), geändert durch Artikel 2 des Gesetzes vom 17. Dezember 1990 (BGBl. I S. 2837).

Erhoben werden die Tatbestände zu § 5 Buchstabe A Ziff. II ProdGewG.

Die Auskunftspflicht ergibt sich aus § 9 ProdGewG in Verbindung mit §§ 15, 26 Abs. 4 Satz 1 BStatG. Hiernach sind die Inhaber oder Leiter der Unternehmen auskunftspflichtig. Gem. § 15 Abs. 6 BStatG haben Widerspruch und Anfechtungsklage gegen die Aufforderung zur Auskunftserteilung keine aufschiebende Wirkung.

Geheimhaltung

Die erhobenen Einzelangaben werden nach § 16 BStatG grundsätzlich geheimgehalten. Nur in ausdrücklich gesetzlich geregelten Ausnahmefällen dürfen Einzelangaben übermittelt werden.

Nach § 24c des Gesetzes gegen Wettbewerbsbeschränkungen in der Fassung der Bekanntmachung vom 20. Februar 1990 (BGBl. I S. 235) dürfen der Monopolkommission für die Begutachtung der Entwicklung der Unternehmenskonzentration zusammengefaßte Einzelangaben über die vom-Hundert-Anteile der drei, sechs und zehn größten Unternehmen oder Betriebe des jeweiligen Wirtschaftsbereichs in der Bundesrepublik Deutschland übermittelt werden.

Hilfsmerkmale, laufende Nummern/Ordnungsnummern, Trennen und Löschen, Adreßdatei

Name und Anschrift des Unternehmens, Name und Telefonnummer der für eventuelle Rückfragen zur Verfügung stehenden Person, Ort, Datum und die Unterschrift sowie die Angaben zu Abschnitt I „Allgemeine Fragen“ sind Hilfsmerkmale, die lediglich der technischen Durchführung der Erhebung dienen. Sie werden nach Abschluß der Prüfung der Angaben vom Erhebungsvordruck getrennt gesondert aufbewahrt und mit Ausnahme von Name und Anschrift des Unternehmens spätestens nach Abschluß der nächsten Erhebung vernichtet. Die verwendete Unternehmensnummer dient der Unterscheidung der in die Erhebung einbezogenen Unternehmen. Sie besteht aus einem Regionalschlüssel für das jeweilige Bundesland und aus einer laufenden, frei vergebenen Nummer. Hinzu kommen eine Nummer, die den wirtschaftlichen Schwerpunkt des Unternehmens darstellt (SYPRO) sowie ein Schlüssel für die jeweilige Rechtsform des Unternehmens.

Name und Anschrift des Unternehmens, die Unternehmensnummer, SYPRO und Rechtsform werden zur Führung der gemäß § 12 ProdGewG vorgesehenen Kartei der Unternehmen sowie der gemäß § 13 BStatG vorgesehenen Adreßdatei verwendet.

Berichtskreisabgrenzung

Die Erhebung erstreckt sich auf Unternehmen des Bauhauptgewerbes.

Als Unternehmen gilt die kleinste Einheit, die aus handels- und/oder steuerrechtlichen Gründen Bücher führt und bilanziert. Rechtlich selbständige Tochtergesellschaften, Betriebsführungsgesellschaften usw. müssen getrennt berichten.

Die Meldung ist grundsätzlich für das gesamte Unternehmen einschl. aller produzierenden und nicht produzierenden Teile abzugeben.

Die Angaben sollen sich hinsichtlich der Bautätigkeit nur auf die **Bautätigkeit im Inland** erstrecken.

Zweigniederlassungen im Ausland sind **nicht** einzubeziehen. Zusammengefaßte Meldungen für zwei oder mehrere rechtlich selbständige Unternehmen sind **nicht** zulässig.

Soweit die vorhandenen Unterlagen zur Beantwortung einzelner Fragen nicht ausreichen, genügen vorläufige Werte aus den entsprechenden Konten oder sorgfältig geschätzte Angaben.

I Allgemeine Fragen

- Es sollen **alle** im Unternehmen vorkommenden bauhauptgewerblichen Tätigkeiten angekreuzt werden; der Tätigkeitsschwerpunkt ist zusätzlich zu unterstreichen.

Bei sonstigen produzierenden Tätigkeiten – außerhalb des Bauhauptgewerbes – sollen die Angaben im **Klartext** mit einer kurzen Beschreibung der Tätigkeit erfolgen.

II Tätige Personen

- Tätige Personen sind:**
 - tätige Inhaber und tätige Mitinhaber (nur von Personengesellschaften),
 - unbezahlt mithelfende Familienangehörige, soweit sie mindestens ein Drittel der branchenüblichen Arbeitszeit im Unternehmen tätig sind,
 - Personen, die in einem Arbeitsverhältnis zum Unternehmen stehen (z.B. auch Vorstandsmitglieder, Direktoren, Volontäre, Praktikanten und Auszubildende),
 - Arbeitskräfte, die von anderen Unternehmen gegen Entgelt zur Arbeitsleistung gem. dem Arbeitnehmerüberlassungsgesetz überlassen wurden.

Voll als tätige Personen zu zählen sind:

- Erkrankte, Urlauber, Personen, die lediglich Übungen bei der Bundeswehr ableisten, im Mutterschutz oder Erziehungsurlaub befindliche Personen, und alle sonstigen vorübergehend Abwesenden,
- Streikende und von der Aussperrung Betroffene, solange das Arbeitsverhältnis nicht gelöst ist,
- Saison- und Aushilfsarbeiter, Teilzeitbeschäftigte, Kurzarbeiter, Schlechtwettergeldempfänger.

Nicht zu melden sind:

- Empfänger von Vorruhestandsgeld,
- ständig im Ausland tätige Personen (mindestens 1 Jahr),
- zum Grundwehrdienst bzw. Zivildienst Einberufene,
- Arbeitskräfte, die als Beauftragte anderer Unternehmen im meldenden Unternehmen Montage- oder Reparaturarbeiten durchführen,
- unbezahlt mithelfende Familienangehörige mit weniger als ein Drittel der branchenüblichen Arbeitszeit,
- Strafgefangene.

- Zu den Angestellten zählen** auch Gesellschafter, Vorstandsmitglieder und andere leitende Kräfte, soweit sie vom befragten Unternehmen Bezüge erhalten, die steuerlich als Einkünfte aus nichtselbständiger Arbeit angesehen werden.

Angestelltenversicherungspflichtige Poliere, Schachtmeister und Meister sind gesondert anzugeben.

- Zu den Arbeitern gehören** tätige Personen, die der Rentenversicherung unterliegen, ebenso Fremdlöhner.

III Gesamtleistung

- 5 Die **Gesamtleistung** (ohne Umsatzsteuer für abgerechnete Lieferungen und Leistungen an Dritte) setzt sich zusammen aus:

Wert der Jahresbauleistung

- + Umsatz aus **sonstigen** eigenen Erzeugnissen und aus industriellen/handwerklichen Dienstleistungen
- + Umsatz aus Handelsware
- + Umsatz aus sonstigen nichtindustriellen/nichthandwerklichen Tätigkeiten
- + Bestandsveränderung an unfertigen und fertigen
- ∕ Erzeugnissen aus **sonstiger** eigener Produktion
- + Selbsterstellte Maschinen.

Einzubeziehen sind:

- Erlöse aus Lieferungen und Leistungen an mit dem Unternehmen verbundene rechtlich selbständige Konzern- und Verkaufsgesellschaften,
- auch etwa getrennt in Rechnung gestellte Kosten für Fracht, Porto und Verpackung.

Abzusetzen sind:

- Preisnachlässe (Rabatte, Boni, Skonti, Abzüge, die auf begründeten Beanstandungen beruhen u. dgl.) sowie Retouren.

Nicht einzubeziehen sind:

Erträge, die nicht unmittelbar aus laufender Produktionstätigkeit resultieren:

- Erlöse aus dem Verkauf von Sachanlagen,
- Erlöse aus der Verpachtung von Grundstücken,
- Zinserträge, Dividenden u. dgl.,
- Erzeugnisse und Leistungen, die für eigene Investitionen und Sachanlagen bestimmt sind (vgl. auch 12).

- 6 Die **Jahresbauleistung** ist die Summe aller vom Unternehmen im Geschäftsjahr **erbrachten Bauleistungen** einschl. der Leistungen aus **eigener** Nachunternehmertätigkeit sowie der Leistungen von **Fremd- und Nachunternehmern**.

Vorauszahlungen oder Anzahlungen, denen keine Leistung gegenübersteht, dürfen hier nicht berücksichtigt werden.

Die Jahresbauleistung umfaßt abgerechnete sowie angefangene und noch nicht abgerechnete Bauleistungen für Dritte, Bauleistungen an Gebäuden, die noch keinen Käufer gefunden haben, Bauleistungen für eigene Zwecke des Unternehmens (selbsterstellte Anlagen).

Bei der Jahresbauleistung handelt es sich also **nicht** um den **steuerbaren baugewerblichen Umsatz**, wie er für Betriebe im Monatsbericht und in der Totalerhebung zu melden ist.

- 7 **Bestände an angefangenen und noch nicht abgerechneten Bauten** (einschl. fertiggestellter Bauten, die noch keinen Käufer gefunden haben) sind, wenn es sich um Leistungen des eigenen Unternehmens handelt, zu Herstellungskosten zu bewerten. Der Bewertung von **Fremd- und Nachunternehmerleistungen** sind Vertragspreise zugrunde zu legen. Anzahlungen und Abschlagszahlungen auf diese Bestände sind **nicht** abzusetzen.

- 8 **Umsatz aus sonstigen eigenen Erzeugnissen und aus industriellen/handwerklichen Dienstleistungen**

Erfragt wird der Umsatz (Gesamtbetrag der abgerechneten Lieferungen) aus allen im Rahmen einer **sonstigen** Produktionstätigkeit des Unternehmens entstandenen Erzeugnissen (Baustoffe, Betonwaren, Kies, Zimmereierzeugnisse usw.), soweit nicht in der eigenen Bauleistung abgerechnet, ohne Rücksicht auf den Zahlungseingang sowie Umsatz aus industriellen/handwerklichen Dienstleistungen wie Geräte Reparaturen für Dritte.

Einzubeziehen sind auch Umsätze aus dem Verkauf von Waren, die in Lohnarbeit bei anderen Unternehmen hergestellt wurden, sowie Erlöse für verkaufsfähige Produktionsrückstände und ähnliche Materialien (z.B. bei der Produktion anfallender Schrott und Material, das bei Abbrucharbeiten anfällt).

- 9 Als **Umsatz aus Handelsware** gilt der Umsatz von fremden Erzeugnissen, die im **allgemeinen unbearbeitet und ohne fertigungstechnische Verbindung mit eigenen Erzeugnissen** weiterverkauft werden. Die hier angegebenen Erlöse sind mit dem Einsatz an Handelsware zu Anschaffungskosten abzustimmen (vgl. auch 7 Handelsware).

- 10 **Umsatz aus sonstigen nichtindustriellen/nichthandwerklichen Tätigkeiten**

Hierzu zählen im wesentlichen:

- Umsätze aus der Vermietung und Verpachtung von Geräten, betrieblichen Anlagen und Einrichtungen (einschl. Leasing),
- Erlöse aus Wohnungsvermietung (von betrieblich und nichtbetrieblich genutzten Wohngebäuden), jedoch ohne Erlöse aus Grundstücksverpachtung,
- Honorare für Architekten- und Ingenieurleistungen sowie für Gutachterstätigkeit,
- Erlöse aus der Veräußerung von Patenten und der Vergabe von Lizenzen,
- Provisionseinnahmen,
- Erlöse aus Transportleistungen für Dritte (Lohnfahrten),
- Erlöse aus Belegschaftseinrichtungen (z.B. Erlöse einer vom Unternehmen auf eigene Rechnung betriebenen Kantine).

- 11 Die Bestände an unfertigen und fertigen Erzeugnissen aus **sonstiger eigener Produktion** sind zu Herstellungskosten zu bewerten.

Bestände an Einzel-, Ersatz- und Einbauteilen aus eigener Produktion sind einzubeziehen.

- 12 Es sollen die im Geschäftsjahr mit **eigenen Arbeitskräften selbsterstellten Anlagen** (einschl. in Bau befindlicher Anlagen) mit dem auf dem Anlagenkonto aktivierten Wert (Herstellungskosten) als Leistungen des eigenen Unternehmens angegeben werden. Unter Position III 1 innerhalb der Jahresbauleistung sollen nur die selbsterstellten Anlagen – soweit sie Bauleistungen sind – ausgewiesen werden; unter Position III 6 wird der Wert aller übrigen selbsterstellten Anlagen – soweit sie **keine** Bauleistungen sind – erfragt; z.B. selbsterstellte Maschinen, Werkzeuge, Modelle für das eigene Unternehmen, Versuche usw., soweit diese aktiviert wurden.

Einzubeziehen sind auch selbsterstellte Sachanlagen, die an Dritte vermietet oder verpachtet wurden.

Abschreibungen auf die selbsterstellten Anlagen sind **nicht** abzusetzen.

IV Forderungen aus Lieferungen und Leistungen

- 13 Bei Forderungen aus Lieferungen und Leistungen handelt es sich nur um Außenstände für **abgerechnete** Lieferungen und Leistungen (einschl. Umsatzsteuer), ohne Forderungen aus dem Verkauf von Anlagegütern, Kreditverpflichtungen u. dgl.

V Baustoffe und sonstige fremdbezogene Vorprodukte, Hilfs- und Betriebsstoffe

- 14 Hierzu zählen alle Materialien und bezogenen Fertigteile (**Roh-, Hilfs- und Betriebsstoffe, jedoch ohne Handelsware**), unabhängig davon, ob diese im eigenen Unternehmen be- oder verarbeitet oder verbraucht oder an Dritte zur Be- oder Verarbeitung weitergegeben werden. Es spielt auch keine Rolle, in welchem Bereich des Unternehmens diese Stoffe verwendet werden. Mit anzugeben sind also z.B. auch **Energie** (Brenn- und Treibstoffe, Strom, Gas, Fernwärme und sonst.), Ersatzteile,

Büro- und Werbematerial, Verpackungsmaterial und Waren, die in einer vom Unternehmen auf eigene Rechnung betriebenen Kantine und dgl. verarbeitet oder verkauft werden.

Einzubeziehen sind auch Materialien, die für die Herstellung von selbsterstellten Anlagen benötigt werden.

- 15 Die Bestände und Eingänge an Roh-, Hilfs- und Betriebsstoffen sind zu Anschaffungskosten (ohne als Vorsteuer abzugsfähige Umsatzsteuer) zu bewerten. Als Anschaffungskosten gelten die Anschaffungspreise zuzüglich Anschaffungsnebenkosten wie Fracht, Verpackung, Zoll u. dgl. abzüglich Preisnachlässe (Rabatte, Boni, Skonti, Abzüge, die auf begründeten Beanstandungen beruhen u. dgl.).

Subventionen sind hier **nicht** abzusetzen (s. auch 39).

- 16 Zu melden ist der Wert **aller** von Dritten bezogenen Materialien und Fertigteile (**ohne Handelsware**), gleichgültig ob diese Eingänge über Bestandskonten oder unmittelbar als Aufwand verbucht wurden. Einzubeziehen sind auch **nichtaktivierte geringwertige Wirtschaftsgüter**.

VI Handelsware

- 17 Als **Handelsware** gelten Erzeugnisse fremder Herkunft, die im allgemeinen unbearbeitet und ohne fertigungstechnische Verbindung mit eigenen Erzeugnissen weiterverkauft werden (vgl. auch 9 Umsatz aus Handelsware).

Die Bestände und Eingänge an Handelsware sind zu Anschaffungskosten (ohne als Vorsteuer abzugsfähige Umsatzsteuer) zu bewerten. Als Anschaffungskosten gelten die Anschaffungspreise zuzügl. Anschaffungsnebenkosten wie Fracht, Verpackung, Zoll u. dgl. abzüglich Preisnachlässe (Rabatte, Boni, Skonti, Abzüge, die auf begründeten Beanstandungen beruhen u. dgl.).

VII Kosten

- 18 **Bruttolöhne und Bruttogehälter**

Bei den Bruttolöhnen und Bruttogehältern ist die Summe der **lohnsteuerpflichtigen Bruttobezüge** (Bar- und Sachbezüge) anzugeben.

Diese Beträge verstehen sich

- ohne Arbeitgeberanteile zur Kranken-, Renten- und Arbeitslosenversicherung,
- ohne Beiträge zu den Sozialkassen des Baugewerbes,
- ohne Winterbauumlage,
- ohne Aufwendungen für die betriebliche Alters-, Invaliditäts- und Hinterbliebenenversorgung,
- ohne gezahltes Vorruhestandsgeld,
- ohne geleistete Zuschüsse der Bundesanstalt für Arbeit (z. B. Kurzarbeitergeld, Leistungen nach dem Altersteilzeitgesetz).

Die Entgelte für Poliere, Schachtmeister und Meister sind zur Bruttolohnsumme und nicht zur Bruttogehaltssumme zu rechnen.

Den Gehältern sind auch die Bezüge von Gesellschaftern, Vorstandsmitgliedern und anderen leitenden Kräften zuzurechnen, soweit sie steuerlich als Einkünfte aus nichtselbständiger Arbeit anzusehen sind.

Einzubeziehen sind auch Zahlungen für eine Beschäftigung, die nur wegen Unterschreitung der Steuerpflichtgrenzen steuerfrei sind.

- 19 **Gesetzlich vorgeschriebene Sozialkosten**

Hierzu zählen:

- Arbeitgeberanteile zur Kranken-, Renten- und Arbeitslosenversicherung,
- Winterbauumlage,
- Berufsgenossenschaftsbeiträge,
- Aufwendungen und Zuschüsse zur Betriebskrankenkasse nach der RVO,
- gesetzlich vorgeschriebene Beiträge zur Krankenversicherung nichtversicherungsspflichtiger Angestellter.

Nicht zu den gesetzlich vorgeschriebenen Sozialkosten zählen die im Rahmen von Vorruhestandsleistungen anfallenden Arbeitgeberbeiträge zur Renten- und Krankenversicherung.

- 20 **Sonstige Sozialkosten**

Unter den Sonstigen Sozialkosten sind die restlichen Personalkosten der G+V-Rechnung zu melden, d.h. die gesamten Personalkosten abzüglich der Bruttolöhne und Bruttogehälter sowie der gesetzlich vorgeschriebenen Sozialkosten.

Zu den Sonstigen Sozialkosten zählen insbesondere:

- Beiträge zu den Sozialkassen des Baugewerbes (Lohnausgleich, Urlaubsgeld, Zusatzversorgung, Berufsausbildung, Vorruhestand), vermindert um die von den Sozialkassen geleisteten Rückerstattungen, sofern sie sich nicht auf Vorruhestandszahlungen beziehen,
- Rückstellungen für Vorruhestandsleistungen sind nur dann anzugeben, wenn keine Beiträge für Vorruhestandsleistungen an die Sozialkassen des Baugewerbes entrichtet werden,
- direkte Zuwendungen an die Arbeitnehmer oder deren Familienangehörige bei besonderen Anlässen, wie z.B. Weihnachtsgeschenke, Jubiläumsgelder, Treueprämien, Zuwendungen aus Anlaß von Familienereignissen, Baraufwendungen anläßlich von Betriebsfeiern, Belegschaftsausflügen usw.,
- Beihilfen und Zuschüsse im Krankheitsfalle, zu Erholungs- und Kuraufhalten und für sonstige Zwecke,
- Aufwendungen für betriebliche Altersversorgung (Alters-, Invaliditäts- und Hinterbliebenenversorgung) wie unmittelbare Versorgungszahlungen an frühere Arbeitnehmer oder deren Hinterbliebene, sofern sie nicht aus Pensionsrückstellungen geleistet werden,
- Rückstellungen für Pensionsverpflichtungen im Sinne von § 6a Einkommensteuergesetz,
- Zuwendungen an Pensions- und Unterstützungskassen, einmalige oder laufende Beiträge zu für die betriebliche Altersversorgung abgeschlossenen Lebensversicherungen (Direktversicherungen),
- periodische Zahlungen an ausgeschiedene Mitarbeiter,
- anstelle von laufenden Versorgungsleistungen gewährte Kapitalabfindungen,
- Beiträge an den Träger der Insolvenzversicherung gegen die Nichterfüllung von Versorgungsansprüchen,
- Beiträge oder Beitragsteile zu Weiter-, Über- bzw. Zusatzversicherungen und an private Krankenkassen, soweit die Leistung den gesetzlich vorgeschriebenen Betrag übersteigt,
- Beiträge zur Ausbildung (soweit sie nicht im Sozialkassenbeitrag enthalten sind) und Fortbildung (Zahlung von Handelsschulgeld, Umlagebeiträge für Berufs- und Fachschulen),
- Geldzuweisungen für Lehrlingsheime, Kantinen sowie für den Gesundheitsdienst, die Betriebsfürsorge u. dgl.

Hierzu gehören **nicht** Kosten, die im Rahmen von betrieblichen Sozialeinrichtungen (wie Gesundheitsdienst, Betriebsfürsorge u. dgl.), für Löhne und Gehälter, Material usw. entstanden sind. Diese sind bei den anderen Kostenarten aufzuführen. Auszuschließen sind hier auch Kosten, die als Spesenersatz anzusehen und unter den Sonstigen Kosten (Pos. VII 7) auszuweisen sind.

Die Sonstigen Sozialkosten sind bei Wiederbesetzung eines freigewordenen Arbeitsplatzes im Rahmen der Vorruhestandsregelung um die von der Bundesanstalt für Arbeit geleisteten Zahlungen zu kürzen.

- 21 **Kosten für Fremd- und Nachunternehmerleistungen** sind Entgelte für Leistungen, die vom befragten Unternehmen weitergegeben worden sind (z.B. Isolierungsarbeiten, Schreiner-, Maler-, Montagearbeiten u. dgl.), gleichgültig, ob sie nach Leistungspositionen oder nicht nach Positionen des Leistungsverzeichnisses vergeben wurden.

Falls auf dem Konto Fremd- und Nachunternehmerleistungen auch Aufwendungen für Nebenunternehmerleistungen verbucht sein sollten, sind diese hier ebenso wie bei der Jahresbauleistung abzuziehen.

Leistungen von Nebenunternehmern stellen beim Hauptunternehmer nur durchlaufende Posten dar.

Nicht einzubeziehen sind Fremdgehälter und Fremdlöhne.

- 22 **Zu den Steuern, die als Kosten anzusehen sind, zählen u.a.:**

- Grundsteuer,
- Gewerbesteuer,
- Vermögensteuer (nur von Kapitalgesellschaften),
- Kraftfahrzeugsteuer,
- Wechselsteuer.

Es sind nur die auf das Geschäftsjahr tatsächlich entfallenden Beträge anzugeben.

Öffentliche Gebühren und Beiträge sind Abgaben, die für bestimmte Leistungen des Staates bezahlt werden, wie Eichgebühren usw.

Beiträge zur Industrie- und Handelskammer und zur Handwerkskammer sind nicht hier, sondern bei den Sonstigen Kosten zu melden.

- 23 **Sonstige Kosten**

Es sind u.a. **Kosten für den Abtransport** von Gütern durch **fremde** Unternehmen aufzuführen. Transportkosten, die bei der **Anlieferung** von Roh-, Hilfs- und Betriebsstoffen usw. durch **fremde** Unternehmen entstanden sind, sind in den Material- und Wareneingängen und Material- und Warenbeständen enthalten und gehen damit in den ermittelten Materialverbrauch und Wareneinsatz (Pos. V und VI) ein. Die Kosten für den **eigenen Fuhrpark** sind aufgliedert bei den einzelnen Kostenpositionen anzugeben, z.B. Kraftstoffverbrauch bei Pos. V, Fahrerlöhne bei Pos. VII 1, Instandhaltungskosten bei Pos. VII 4, Kraftfahrzeugsteuer bei Pos. VII 6, Abschreibungen bei Pos. VII 8 und Versicherungsprämien bei Pos. VII 7.

Falls ein Sammelkonto (Kostenstelle Kfz-Kosten) besteht und dessen Aufgliederung besondere Schwierigkeiten bereitet, genügen sorgfältig geschätzte Angaben zu den einzelnen Positionen. Die **eigenen** Transportkosten bleiben also bei **Selbstabholung** von Roh-, Hilfs- und Betriebsstoffen u. dgl. bei den Material- und Wareneingängen und Material- und Warenbeständen unberücksichtigt und gehen deshalb **nicht** in den ermittelten Materialverbrauch und Wareneinsatz (Pos. V und VI) ein.

Provisionen an Angestellte sind bei den Gehältern (Pos. VII 1) auszuweisen; alle übrigen Provisionen hier bei den Sonstigen Kosten.

Zu den **Bankspesen** zählen z.B. Kontoführungsgebühren, Wechselspesen (ohne Diskont), Gebühren für Scheck- und Überweisungsvordrucke, Depotgebühren usw., nicht aber Zinsen für geliehenes Kapital, Kontokorrentzinsen und Überziehungsprovisionen (vgl. auch 25).

Zu den **Sonstigen Kosten** zählen z.B. **nicht** Einkommen-, Körperschaft-, Vermögen- und Erbschaftsteuer sowie Lastenausgleichsabgaben, an Abnehmer gewährte Preisnachlässe (Rabatte, Boni, Skonti, Abzüge, die auf begründeten Beanstandungen beruhen u. dgl.).

- 24 **Abschreibungen auf die Substanz** dürfen nur von Unternehmen gemeldet werden, bei denen eine Absetzung für Substanzverringerung (AFS) nach § 7 VI EStG zulässig ist.

Die AFS ist der z.B. beim Abbau von Kiesgruben und Steinbrüchen anzusetzende Aufwandsposten für den Verbrauch der Substanz.

- 25 Zu den Sonderabschreibungen, die **nicht** mitaufzuführen sind, gehören insbesondere Abschreibungen nach § 7e EStG (Bewertungsfreiheit für Fabrikgebäude, Lagerhäuser und landwirtschaftliche Betriebsgebäude) sowie Sonderabschreibungen im Rahmen des Gesetzes zur Förderung des Zonenrandgebietes (Zonenrandförderungsgesetz). Dies gilt auch für Sonderabschreibungen gemäß dem Fördergebietsgesetz in den neuen Bundesländern und Berlin. **Nicht** aufzuführen sind außerdem Abschreibungen nach § 6b EStG (Gewinn aus der Veräußerung von bestimmten Anlagegütern). Dagegen sind geringwertige Wirtschaftsgüter im Sinne von § 6 Abs. 2 EStG, soweit sie nicht in einer anderen Kostenposition (z.B. V 2) schon enthalten sind, sowie Abschreibungen gemäß § 14 des Berlinförderungsgesetzes einzubeziehen.

Unternehmen, die nach § 7 d EStG (erhöhte Absetzungen für Wirtschaftsgüter die dem Umweltschutz dienen) abschreiben, geben für diese Wirtschaftsgüter nur die kalkulatorischen Abschreibungen an.

- 26 Zu den **Fremdkapitalzinsen** gehören die Zinsen für langfristige Schulden, für Gesellschafterdarlehen, Lieferanten- und Bankkredite, Zinsen für sonstige Schulden einschließlich Diskont (ohne Wechselspesen) und Provisionen für Bankkredite (insbesondere Kredit- und Überziehungsprovision sowie Kreditbereitstellungprovision). Fremdkapitalzinsen aufgrund reiner Finanzgeschäfte sollen nicht enthalten sein.

Bankspesen (z.B. Kontoführungsgebühren, Wechselspesen, Gebühren für Scheck- und Überweisungsvordrucke, Depotgebühren) sind unter den Sonstigen Kosten (Pos. VII 7) anzugeben.

Die Fremdkapitalzinsen dürfen nicht mit Zinserträgen saldiert ausgewiesen werden.

VIII Umsatzsteuer (gemäß Umsatzsteuergesetz)

- 27 Die den Berliner Unternehmen gem. § 1 des Berlinförderungsgesetzes bei Lieferungen und Leistungen in das übrige Bundesgebiet zustehende Kürzung der Umsatzsteuer ist nicht abzusetzen.

- 28 Es ist nur die auf das Geschäftsjahr entfallende Umsatzsteuer anzugeben.

Hierzu zählt auch die Umsatzsteuer auf geleistete und empfangene Anzahlungen.

Von Tochtergesellschaften ist die Umsatzsteuer auf ihre Außenumsätze und -bezüge zu melden, obwohl sie von der Muttergesellschaft getragen bzw. in Anrechnung gebracht wird. Diese Beträge sind **nicht** von der Muttergesellschaft nachzuweisen.

- 29 Soweit entsprechende Unterlagen über die abzugsfähige Umsatzsteuer auf den Käufen von Sachanlagen nicht vorliegen, genügt eine sorgfältige Schätzung.

IX Subventionen

- 30 **Unter Subventionen sind zu melden:**

Zuwendungen, die Bund, Länder und Gemeinden oder Einrichtungen der Europäischen Gemeinschaften ohne Gegenleistung

an das Unternehmen für laufende Produktionszwecke gewähren, um

- die Produktionskosten zu verringern und/oder
- die Verkaufspreise der Erzeugnisse zu senken und/oder
- eine hinreichende Entlohnung der Produktionsfaktoren zu ermöglichen.

Hierzu zählen z.B.:

- Zinszuschüsse, gleichgültig für welche Zwecke sie gewährt werden (auch dann, wenn sie an den Kreditgeber direkt gezahlt werden),

- Frachthilfen,
- Zuwendungen für Forschungs- und Entwicklungsvorhaben, soweit nicht spezielle Auftragsforschung für den Staat,
- Lohnkostenzuschüsse für ältere Arbeitnehmer nach § 97 AFG.

Nicht zu den Subventionen zählen:

Steuererleichterungen, Investitionszuschüsse, -zulagen sowie Ersatzleistungen für Katastrophenschäden und sonstige außerordentliche bzw. außerhalb des Verantwortungsbereichs des Unternehmens liegende Verluste.

Zusatzerläuterungen für an Arbeitsgemeinschaften beteiligte Unternehmen

Ziel der Jahreserhebung ist die Bereitstellung wichtiger Strukturdaten für den Wirtschaftsbereich Bauhauptgewerbe, die die Berechnung des Beitrags dieser Branche zum Sozialprodukt gestatten. Dies setzt voraus, daß die einzelnen Unternehmen ihrer Leistungsstärke gemäß erfaßt und dargestellt werden müssen. Die Leistungsstärke eines an Arbeitsgemeinschaften beteiligten Bauunternehmens, die beispielsweise an der Zugehörigkeit zu einer bestimmten Beschäftigten oder Umsatzgrößenklasse gemessen werden kann, wird nicht nur von der unternehmenseigenen Tätigkeit, sondern z. T. auch erheblich durch seine Arbeitsgemeinschaftsaktivitäten mitbestimmt. **Aus diesem Grund ist es erforderlich, bei allen in Frage kommenden Merkmalen die auf Arbeitsgemeinschaften entfallenden Anteile den unternehmenseigenen Daten hinzuzurechnen.** Sollten die vorhandenen Unterlagen für eine exakte Berechnung der jeweiligen Arbeitsgemeinschaftsanteile nicht ausreichen, so genügen sorgfältige Schätzungen.

Im einzelnen gilt folgendes:

Es wird davon ausgegangen, daß Ihrem Unternehmen aufgrund der Geschäftsbeziehungen zu den Arbeitsgemeinschaften die an Arbeitsgemeinschaften abgestellten tätigen Personen, deren Gehälter, Löhne und Sozialkosten sowie die in Arbeitsgemeinschaften anteilig erbrachte Jahresbauleistung bekannt sind. Diese Positionen sind wie folgt zu melden:

II Tätige Personen

Bei den tätigen Personen sind den im Unternehmen selbst tätigen Personen die an Arbeitsgemeinschaften abgestellten Personen hinzuzurechnen; hat die Arbeitsgemeinschaft Arbeitskräfte unmittelbar eingestellt, so sind diese - in Höhe des jeweiligen Arbeitsgemeinschaftsanteils lt. Arge-Vertrag - in die Meldungen einzubeziehen.

III 1 Jahresbauleistung

Einzubeziehen ist die in Arbeitsgemeinschaften anteilig erbrachte Jahresbauleistung.

- Wurde die Jahresbauleistung in Arbeitsgemeinschaften erbracht, die ihre Tätigkeit **im Berichtsjahr begonnen und beendet haben**, so ist der anteilige Wert dieser Bauleistung - gemeinsam mit dem unternehmenseigenen Wert - unter III 1 „Summe der im Geschäftsjahr abgerechneten Bauleistungen“ anzugeben.
- Wurde die Bauleistung in Arbeitsgemeinschaften erbracht, die ihre Tätigkeit **vor dem Berichtsjahr begonnen und im Berichtsjahr beendet haben**, so ist der anteilige Wert der Bauleistung, der **vor dem Berichtsjahr erbracht wurde** - gemeinsam mit dem unternehmenseigenen Wert - unter III 1 „Bestände an angefangenen und noch nicht abgerechneten

Bauten einschl. fertiggestellter Bauten, die noch keinen Käufer gefunden haben, **am Anfang des Geschäftsjahres**“ anzugeben. Der anteilige **Gesamtwert dieser Bauleistung** ist unter III 1 „Summe der im Geschäftsjahr abgerechneten Bauleistungen“ mit anzugeben.

- Wurde die Bauleistung in Arbeitsgemeinschaften erbracht, die ihre Tätigkeit **im Berichtsjahr begonnen haben und über das Berichtsjahr hinaus noch existieren**, so ist der anteilige Wert dieser Bauleistung - gemeinsam mit dem unternehmenseigenen Wert - unter III 1 „Bestände an angefangenen und noch nicht abgerechneten Bauten einschl. fertiggestellter Bauten, die noch keinen Käufer gefunden haben, **am Ende des Geschäftsjahres**“ anzugeben.
- Wurde die Bauleistung in Arbeitsgemeinschaften erbracht, die ihre Tätigkeit **vor dem Berichtsjahr begonnen haben und über das Berichtsjahr hinaus nicht existieren**, so ist der anteilige Wert dieser Bauleistung **beim Anfangsbestand bzw. beim Entbestand an Bauten** unter III 1 mitzumelden.

Um Doppelzählungen zu vermeiden, müssen Umsatzerlöse aus Lieferungen und Leistungen an Arbeitsgemeinschaften und Ergebnisanteile von Arbeitsgemeinschaften - sofern sie mitverbucht wurden - eliminiert werden (vgl. Baukontenrahmen 1987, Kontengruppe 51).

VII Kosten

Bruttogehälter, Bruttolöhne und Sozialkosten

Hier sind die Gehälter, Löhne und Sozialkosten für an Arbeitsgemeinschaften abgestellte tätige Personen mit anzugeben, unabhängig davon, ob diese auf der unternehmenseigenen Gehalt- und Lohnliste oder auf der Gehalt- und Lohnliste der Arbeitsgemeinschaft stehen. Hinzu kommen noch die Gehälter, Löhne und Sozialkosten der tätigen Personen, die von der Arbeitsgemeinschaft unmittelbar eingestellt wurden, jedoch ebenso wie bei der Zahl der tätigen Personen nur in Höhe des jeweiligen Arbeitsgemeinschaftsanteils lt. Arge-Vertrag.

Bei den übrigen in Frage kommenden Merkmalen sind die auf Arbeitsgemeinschaften entfallenden Beträge ebenfalls in die Meldung einzubeziehen, jedoch nur in Höhe des jeweiligen Arbeitsgemeinschaftsanteils lt. Arge-Vertrag. Falls dieses Verfahren der rechnerischen Ermittlung der Arbeitsgemeinschaftsanteile in Ihrem Unternehmen nicht in allen Fällen durchführbar ist, so reicht es aus, die Arbeitsgemeinschaftsanteile zu schätzen.

Dabei ist darauf zu achten, daß bei der Position IV (Forderungen aus Lieferungen und Leistungen) sowohl bei den unternehmenseigenen Angaben als auch bei den Arbeitsgemeinschaftsanteilen nur Forderungen an Auftraggeber zu melden sind. Forderungen der Partner an die Arbeitsgemeinschaften bleiben damit unberücksichtigt.

Bemerkungen: (Wir bitten Sie um Hinweise, falls außergewöhnliche Verhältnisse die Angaben beeinflusst haben; Rückfragen können so weitgehend vermieden werden.)

I Allgemeine Fragen

1	Geschäftsjahr vom		bis	
2	Ausbaugewerbliche und sonstige produzierende Tätigkeiten des Unternehmens. ① Bitte kreuzen Sie Ihre ausbaugewerblichen Tätigkeiten an. Der Schwerpunkt ist unbedingt durch Unterstreichen zu kennzeichnen.			
	7610 Klempnerei, Gas- und Wasserinstallation	<input type="checkbox"/>	7751 Bautischlerei	<input type="checkbox"/>
	7640 Installation von Heizungs-, Klima- und gesundheitstechnischen Anlagen	<input type="checkbox"/>	7755 Parkettlegerie	<input type="checkbox"/>
	7670 Elektroinstallation	<input type="checkbox"/>	7771 Fliesen-, Platten- und Mosaiklegerei	<input type="checkbox"/>
	7710 Ausbaugewerbe ohne ausgeprägten Schwerpunkt (ohne Bauinstallation)	<input type="checkbox"/>	7774 Estrichlegerei	<input type="checkbox"/>
	7731 Glasergerbe	<input type="checkbox"/>	7777 Sonstige Fußbodenlegerei und -kleberei	<input type="checkbox"/>
	7734 Maler- und Lackierergewerbe	<input type="checkbox"/>	7791 Ofen- und Herdsetzerei	<input type="checkbox"/>
	7737 Tapetenkleberei	<input type="checkbox"/>	7799 Sonstiges Ausbaugewerbe	<input type="checkbox"/>
Bei etwa vorhandenen sonstigen produzierenden Tätigkeiten bitte Tätigkeiten angeben und kurz beschreiben.				

II Tätige Personen Ende September des Geschäftsjahres 1992 ②

Anzahl

1	Tätige Inhaber/-innen, tätige Mitinhaber/-innen sowie unbezahlt mithelfende Familienangehörige	21
2	Angestellte (einschl. kaufm. und techn. Auszubildender, ohne angestelltenversicherungspflichtige Poliere und Meister/-innen) ③	22
	darunter weiblich	23
3	Angestelltenversicherungspflichtige Poliere und Meister/-innen	24
4	Arbeiter/-innen (einschl. gewerblich Auszubildender) ④	25
	Summe = (21 + 22 + 24 + 25)	27

III Gesamtleistung im Geschäftsjahr 1992 (ohne Umsatzsteuer)

1 Umsatz aus eigenen Erzeugnissen sowie Wert der für Dritte geleisteten Lohnarbeiten und Erlöse für Reparaturen , Instandhaltungen, Installationen , Montagen u. ä. (einschl. Materialien) ⑤ ⑥		35
darunter Wert der für Dritte geleisteten Lohnarbeiten und Erlöse für Reparaturen, Instandhaltungen, Installationen, Montagen u. ä. (einschl. Materialien) - Nur Tätigkeit als Nachunternehmer bzw. Subunternehmer-	36	
2 Umsatz aus Handelsware (vgl. auch 57) ⑤ ⑦		37
3 Umsatz aus sonstigen nichtindustriellen/nichthandwerklichen Tätigkeiten ⑤ ⑧		38
darunter Umsatz aus Wohnungsvermietung	39	
Gesamtumsatz = (35 + 37 + 38)		40
4 Bestände an angefangenen und noch nicht abgerechneten Arbeiten sowie unfertigen und fertigen Erzeugnissen aus eigener Produktion ⑨	am Anfang des Geschäftsjahres 1992 ·/.	41
	am Ende des Geschäftsjahres 1992 +	42
Bestandsveränderung = (42 ·/ .41) + ·/.		43
5 Selbsterstellte Anlagen (einschl. Gebäude und selbstdurchgeführte Großreparaturen) zu Herstellungskosten, soweit aktiviert im Geschäftsjahr 1992 ⑩		44
Gesamtleistung = (40 + 43 + 44)		46

IV Forderungen aus Lieferungen und Leistungen

(Außenstände – keine Wechselforderungen) ⑪

1 am Anfang des Geschäftsjahres 1992	·/.	47
2 am Ende des Geschäftsjahres 1992	+	48
Veränderung = (48 ·/ .47) + ·/.		49

V Rohstoffe und sonstige fremdbezogene Vorprodukte, Hilfs- und Betriebsstoffe

(alle Materialien, welche bearbeitet, verarbeitet und verbraucht werden, einschl. **Fertigteile**, **Energie**, **Büro- und Werbematerial** sowie nichtaktivierter geringwertiger Wirtschaftsgüter, jedoch **ohne** Handelsware und **ohne** Kosten für durch andere Unternehmen ausgeführte Lohnarbeiten) zu Anschaffungskosten, ohne Umsatzsteuer, die als Vorsteuer abzugsfähig ist, im Geschäftsjahr 1992 ⑫

1 Bestände ⑬	am Anfang des Geschäftsjahres 1992	+	50
	am Ende des Geschäftsjahres 1992	·/.	51
2 Eingänge ⑬ ⑭		+	52
Verbrauch = (50 ·/ .51 + 52)			53
darunter	Diesel, Benzin, Kohle, Heizöl	60	
	Strom, Gas, Fernwärme und sonst.	69	
Energieverbrauch insgesamt			81

VI Handelsware (Waren, welche unbearbeitet weiterverkauft werden)

zu Anschaffungskosten, ohne Umsatzsteuer, die als Vorsteuer abzugsfähig ist, im Geschäftsjahr 1992 ⑮

1 Bestände	am Anfang des Geschäftsjahres 1992	+	54
	am Ende des Geschäftsjahres 1992	·/.	55
2 Eingänge		+	56
Einsatz (vgl. auch 37) = (54 ·/ .55 + 56)			57

VII Kosten (ohne Materialverbrauch, ohne Einsatz an Handelsware) im Geschäftsjahr 1992

Bitte beachten Sie, daß alle Aufwendungen, die den nachstehenden Tatbeständen entsprechen, **vollständig zugeordnet** werden. **Nicht zu melden** sind Aufwendungen, die nicht unmittelbar aus der laufenden Produktion resultieren, und **betriebsfremde Aufwendungen**. Als Kosten sind die auf das Geschäftsjahr entfallenden Beträge anzugeben, nicht die in diesem Geschäftsjahr tatsächlich gezahlten. Nachzahlungen für vorhergehende Jahre und Vorauszahlungen für spätere dürfen daher in den Zahlenangaben nicht enthalten sein. Wenn Kosten mit Umsatzsteuer belastet sind, die als Vorsteuer abzugsfähig ist, sind die Beträge **ohne Umsatzsteuer** anzugeben.

1 Bruttolöhne und Bruttogehälter 15 Summe der lohnsteuerpflichtigen Bruttobezüge – ohne Beiträge zu den Sozialkassen des Baugewerbes – ohne Winterbauumlage – ohne gezahltes Vorruhestandsgeld	Bruttolohnsumme (einschl. Vergütungen für gewerbl. Auszubildende sowie einschl. Bruttogehaltsumme für Poliere und Meister)	59
	Bruttogehaltsumme (einschl. Vergütungen für kaufm. und techn. Auszubildende ohne Bruttogehaltsumme für Poliere und Meister)	58
2 Gesetzlich vorgeschriebene Sozialkosten 17 (nur Arbeitgeberanteile zur Kranken-, Renten- und Arbeitslosenversicherung, Berufsgenossenschaftsbeiträge u. ä., einschl. Winterbauumlage, ohne Beiträge zu den Sozialkassen des Baugewerbes)		61
Sonstige Sozialkosten 18 (restliche Personalkosten z. B. Beihilfen und Zuschüsse im Krankheitsfalle, Aufwendungen für die betriebliche Altersversorgung, Beiträge zur Aus- und Fortbildung und dgl., einschl. Beiträge zu den Sozialkassen des Baugewerbes abzgl. Rückerstattungen, sofern sie sich nicht auf Vorruhestandszahlungen beziehen)		62
3 Kosten für durch andere Unternehmen ausgeführte Lohnarbeiten (auswärtige Bearbeitung) 19		63
4 Kosten für Reparaturen, Instandhaltungen, Installationen, Montagen u. ä. (nur fremde Leistungen)		64
5 Mieten und Pachten (z. B. gemietete oder gepachtete Produktionsmaschinen, Datenverarbeitungsanlagen, Fahrzeuge, Fabrikations- und Lagerräume usw. einschl. Kosten für Leasing jedoch ohne kalkulatorische Mieten)		66
6 Steuern sowie öffentliche Gebühren und Beiträge 20 (z. B. Grundsteuer, Gewerbesteuer, Vermögensteuer (nur von Kapitalgesellschaften), Kraftfahrzeugsteuer, Wechselsteuer, ohne Einkommen- und Körperschaftsteuer, ohne Lastenausgleichsabgaben, ohne Umsatzsteuer)		67
darunter Vermögensteuer (nur von Kapitalgesellschaften)	68	
7 Sonstige Kosten 21 (z.B. Werbe- und Vertreterkosten, Reisekosten, Provisionen, Lizenzgebühren, Ausgangsfrachten und sonstige Kosten für den Abtransport von Gütern durch fremde Unternehmen, Porto- und Postgebühren, Ausgaben für durch Dritte durchgeführte Beförderung der Lohn- und Gehaltsempfänger zwischen Wohnsitz und Arbeitsplatz, Versicherungsprämien , Prüfungs-, Beratungskosten, Bankspesen , Beiträge zur Industrie- und Handelskammer, zur Handwerkskammer, zu Wirtschaftsverbänden und dgl., jedoch ohne Kosten für Büro- und Werbematerial sowie Energieverbrauch (gehört zu Pos. V), ohne kalkulatorische Kosten). Nicht anzugeben sind Aufwendungen, die nicht unmittelbar aus der laufenden Produktion resultieren, und betriebsfremde Aufwendungen.		70
darunter		
gezahlte Versicherungsprämien, (-beiträge)	71	
Bankspesen (ohne Fremdkapitalzinsen)	72	
8 Steuerliche Abschreibungen auf Sachanlagen (einschl. Abschreibungen auf die Substanz nach § 7 VI EStG) 22 Die steuerlichen Abschreibungen sind ohne die in den Erläuterungen aufgeführten Sonderabschreibungen anzugeben. 23		74
darunter Abschreibungen auf die Substanz nach § 7 VI EStG (z. B. Abbau einer Kiesgrube) 22	75	
9 Fremdkapitalzinsen (ohne Bankspesen) 24		76
Summe = (59 + 58 + 61 bis 64 + 66 - 67 + 70 + 74 + 76)		73

VIII Umsatzsteuer im Geschäftsjahr 1992

1 Umsatzsteuer, die Kunden in Rechnung gestellt wurde 25 26		77
2 Abzugsfähige Umsatzsteuer, die dem Unternehmen von seinen Lieferanten in Rechnung gestellt wurde, und abzugsfähige Einfuhrumsatzsteuer (Vorsteuer) 26		78
darunter Abzugsfähige Vorsteuer auf den Käufen von Sachanlagen 27	79	
IX Subventionen für die laufende Produktion im Geschäftsjahr 1992 28		80

Jahreserhebung bei Unternehmen des Ausbaugewerbes Kostenstrukturerhebung 1992

Erläuterungen zum Erhebungsvordruck

Zweck, Art und Umfang der Erhebung

Die Kostenstrukturerhebung wird jährlich als repräsentative Stichprobe bei höchstens 11 000 Unternehmen des Bauhaupt- und Ausbaugewerbes durchgeführt. Ihre Ergebnisse liefern notwendige Informationen als Grundlage der Wirtschaftspolitik auf nationaler und internationaler Ebene. Darüber hinaus dient sie auch den Unternehmen und ihren Verbänden als wertvolle Informationsquelle.

Rechtsgrundlagen

Gesetz über die Statistik im Produzierenden Gewerbe (ProdGewG) in der Fassung der Bekanntmachung vom 30. Mai 1980 (BGBl. I S. 641), zuletzt geändert durch Artikel 3 der Verordnung vom 26. März 1991 (BGBl. I S. 846), in Verbindung mit dem Gesetz über die Statistik für Bundeszwecke (Bundesstatistikgesetz – BStatG) vom 22. Januar 1987 (BGBl. I S. 462, 565), geändert durch Artikel 2 des Gesetzes vom 17. Dezember 1990 (BGBl. I S. 2837).

Erhoben werden die Tatbestände zu § 5 Buchstabe A Ziff. II ProdGewG.

Die Auskunftspflicht ergibt sich aus § 9 ProdGewG in Verbindung mit §§ 15, 26 Abs. 4 Satz 1 BStatG. Hiernach sind die Inhaber oder Leiter der Unternehmen auskunftspflichtig. Gem. § 15 Abs. 6 BStatG haben Widerspruch und Anfechtungsklage gegen die Aufforderung zur Auskunftserteilung keine aufschiebende Wirkung.

Geheimhaltung

Die erhobenen Einzelangaben werden nach § 16 BStatG grundsätzlich geheimgehalten. Nur in ausdrücklich gesetzlich geregelten Ausnahmefällen dürfen Einzelangaben übermittelt werden.

Nach § 24c des Gesetzes gegen Wettbewerbsbeschränkungen in der Fassung der Bekanntmachung vom 20. Februar 1990 (BGBl. I S. 235) dürfen der Monopolkommission für die Begutachtung der Entwicklung der Unternehmenskonzentration zusammengefaßte Einzelangaben über die vom-Hundert-Anteile der drei, sechs und zehn größten Unternehmen oder Betriebe des jeweiligen Wirtschaftsbereichs in der Bundesrepublik Deutschland übermittelt werden.

Hilfsmerkmale, laufende Nummern/Ordnungnummern, Trennen und Löschen, Adreßdatei

Name und Anschrift des Unternehmens, Name und Telefonnummer der für eventuelle Rückfragen zur Verfügung stehenden Person, Ort, Datum und die Unterschrift sowie die Angaben zu Abschnitt I „Allgemeine Fragen“ sind Hilfsmerkmale, die lediglich der technischen Durchführung der Erhebung dienen. Sie werden nach Abschluß der Prüfung der Angaben vom Erhebungsvordruck getrennt gesondert aufbewahrt und mit Ausnahme von Name und Anschrift des Unternehmens spätestens nach Abschluß der nächsten Erhebung vernichtet. Die verwendete Unternehmensnummer dient der Unterscheidung der in die Erhebung einbezogenen Unternehmen. Sie besteht aus einem Regionalschlüssel für das jeweilige Bundesland und aus einer laufenden, frei vergebenen Nummer. Hinzu kommen eine Nummer, die den wirtschaftlichen Schwerpunkt des Unternehmens darstellt (SYPRO) sowie ein Schlüssel für die jeweilige Rechtsform des Unternehmens.

Name und Anschrift des Unternehmens, die Unternehmensnummer, SYPRO und Rechtsform werden zur Führung der gemäß § 12 ProdGewG vorgesehenen Kartei der Unternehmen sowie der gemäß § 13 BStatG vorgesehenen Adreßdatei verwendet.

Berichtskreisabgrenzung

Die Erhebung erstreckt sich auf Unternehmen des Ausbaugewerbes.

Als **Unternehmen** gilt die kleinste Einheit, die aus handels- und/oder steuerrechtlichen Gründen Bücher führt und bilanziert. Rechtlich selbständige Tochtergesellschaften, Betriebsführungsgesellschaften usw. müssen getrennt berichten.

Die Meldung ist grundsätzlich für das gesamte Unternehmen einschl. aller produzierenden und nicht produzierenden Teile abzugeben.

Die Angaben sollen sich hinsichtlich der Bautätigkeit nur auf die **Bautätigkeit im Inland** erstrecken.

Zweigniederlassungen im Ausland sind **nicht** einzubeziehen. Zusammengefaßte Meldungen für zwei oder mehrere rechtlich selbständige Unternehmen sind **nicht** zulässig.

Soweit die vorhandenen Unterlagen zur Beantwortung einzelner Fragen nicht ausreichen, genügen vorläufige Werte aus den entsprechenden Konten oder sorgfältig geschätzte Angaben.

I Allgemeine Fragen

- Es sollen **alle** im Unternehmen vorkommenden ausbaugewerblichen Tätigkeiten angekreuzt werden; der Tätigkeitsschwerpunkt ist zusätzlich zu unterstreichen.

Bei sonstigen produzierenden Tätigkeiten – außerhalb des Ausbaugewerbes – sollen die Angaben im **Klartext** mit einer kurzen Beschreibung der Tätigkeit erfolgen.

II Tätige Personen

- Tätige Personen sind:**
 - **tätige Inhaber und tätige Mitinhaber** (nur von Personengesellschaften),
 - unbezahlt mithelfende Familienangehörige, soweit sie mindestens ein Drittel der branchenüblichen Arbeitszeit im Unternehmen tätig sind,
 - Personen, die in einem Arbeitsverhältnis zum Unternehmen stehen (z. B. auch Vorstandsmitglieder, Direktoren, Volontäre, Praktikanten und Auszubildende),
 - Arbeitskräfte, die von anderen Unternehmen gegen Entgelt zur Arbeitsleistung gem. dem Arbeitnehmerüberlassungsgesetz überlassen wurden.

Voll als tätige Personen zu zählen sind:

- Erkrankte, Urlauber, Personen, die lediglich Übungen bei der Bundeswehr ableisten, im Mutterschutz oder Erziehungsurlaub befindliche Personen, und alle sonstigen vorübergehend Abwesenden,
- Streikende und von der Aussperrung Betroffene, solange das Arbeitsverhältnis nicht gelöst ist,
- Saison- und Aushilfsarbeiter, Teilzeitbeschäftigte, Kurzarbeiter, Schlechtwettergeldempfänger.

Nicht zu melden sind:

- Empfänger von Vorruhestandsgeld,
- ständig im Ausland tätige Personen (mindestens 1 Jahr),
- zum Grundwehrdienst bzw. Zivildienst Einberufene,
- Arbeitskräfte, die als Beauftragte anderer Unternehmen im meldenden Unternehmen Montage- oder Reparaturarbeiten durchführen,
- unbezahlt mithelfende Familienangehörige mit weniger als ein Drittel der branchenüblichen Arbeitszeit,
- Strafgefangene.

- Zu den Angestellten zählen** auch Gesellschafter, Vorstandsmitglieder und andere leitende Kräfte, soweit sie vom befragten Unternehmen Bezüge erhalten, die steuerlich als Einkünfte aus nichtselbständiger Arbeit angesehen werden.

Angestelltenversicherungspflichtige Poliere und Meister sind gesondert anzugeben.

- Zu den Arbeitern gehören** tätige Personen, die der Arbeiterrentenversicherung unterliegen, ebenso Fremdlöhner.

III Gesamtleistung

- 5 Als **Umsatz** gilt, unabhängig vom Zahlungseingang, der Gesamtbetrag (**ohne Umsatzsteuer**) der abgerechneten Lieferungen und Leistungen an Dritte.

Einzubeziehen sind:

- Erlöse aus Lieferungen und Leistungen an mit dem Unternehmen verbundene rechtlich selbständige Konzern- und Verkaufsgesellschaften,
- auch etwa getrennt in Rechnung gestellte Kosten für Fracht, Porto und Verpackung.

Abzusetzen sind:

- Preisnachlässe (Rabatte, Boni, Skonti, Abzüge, die auf begründeten Beanstandungen beruhen u. dgl.) sowie Retouren.

Nicht einzubeziehen sind:

Erträge, die nicht unmittelbar aus laufender Produktionstätigkeit resultieren:

- Erlöse aus dem Verkauf von Sachanlagen,
- Erlöse aus der Verpachtung von Grundstücken,
- Zinserträge, Dividenden u. dgl.,
- Erzeugnisse und Leistungen, die für eigene Investitionen und Sachanlagen bestimmt sind (vgl. auch 10).

- 6 **Umsatz aus eigenen Erzeugnissen schließt ein:**

- Umsätze aus ausbaugewerblichen Leistungen,
- Umsätze aus dem Verkauf von allen im Rahmen einer sonstigen Produktionstätigkeit des Unternehmens entstandenen Erzeugnissen, soweit diese nicht in der eigenen Ausbauleistung abgerechnet wurden,
- Umsätze aus dem Verkauf von Waren, die in Lohnarbeit bei anderen Unternehmen hergestellt wurden,
- Umsätze aus dem Verkauf von Nebenerzeugnissen,
- Erlöse für verkaufsfähige Produktionsrückstände (z.B. bei der Produktion anfallender Schrott u.ä.).

Bei Erlösen für Reparaturen, Instandhaltungen, Installationen, Montagen u.ä. sind die Erlöse für die bei diesen Leistungen verbrauchten Materialien (z.B. Ersatzteile, Zubehör, Hilfs- und Betriebsstoffe) einzubeziehen.

- 7 Als **Umsatz aus Handelsware** gilt der Umsatz von fremden Erzeugnissen, die im allgemeinen unbearbeitet und ohne fertigungstechnische Verbindung mit eigenen Erzeugnissen weiterverkauft werden. Die hier angegebenen Erlöse sind mit dem Einsatz an Handelsware zu Anschaffungskosten abzustimmen (vgl. auch 15 Handelsware).

- 8 **Umsatz aus sonstigen nichtindustriellen/nichthandwerklichen Tätigkeiten**

Hierzu zählen im wesentlichen:

- Umsätze aus der Vermietung und Verpachtung von Geräten, betrieblichen Anlagen und Einrichtungen (einschl. Leasing),
- Erlöse aus Wohnungsvermietung (von betrieblich und nichtbetrieblich genutzten Wohngebäuden), jedoch ohne Erlöse aus Grundstücksverpachtung,
- Honorare für Architekten- und Ingenieurleistungen sowie für Gutachtertätigkeit,
- Erlöse aus der Veräußerung von Patenten und der Vergabe von Lizenzen,
- Provisionseinnahmen,
- Erlöse aus Transportleistungen für Dritte (Lohnfahren),
- Erlöse aus Belegschaftseinrichtungen (z.B. Erlöse einer vom Unternehmen auf eigene Rechnung betriebenen Kantine).

- 9 **Die Bestände an unfertigen und fertigen Erzeugnissen aus eigener Produktion** sind ebenso wie die angefangenen und noch nicht abgerechneten Arbeiten zu Herstellungskosten zu bewerten. Bestände an Einzel-, Ersatz- und Einbauteilen aus eigener Produktion sind einzubeziehen.

- 10 Es sollen die im Geschäftsjahr mit **eigenen Arbeitskräften selbsterstellten Anlagen** (einschl. in Bau befindlicher Anlagen) mit dem auf dem Anlagenkonto aktivierten Wert (Herstellungskosten) als Leistungen des eigenen Unternehmens angegebene werden, sofern die Kosten für die Erstellung in den Angaben unter V 2 und VII mitgehalten sind. Zu den selbsterstellten Anlagen gehören auch selbsterstellte Sachanlagen, die an Dritte vermietet oder verpachtet wurden, selbsterstellte Maschinen, Werkzeuge, Modelle für das eigene Unternehmen, Versuche usw., soweit diese aktiviert wurden.

Abschreibungen auf die selbsterstellten Anlagen sind **nicht** abzusetzen.

IV Forderungen aus Lieferungen und Leistungen

- 11 Bei Forderungen aus Lieferungen und Leistungen handelt es sich nur um Außenstände für **abgerechnete** Lieferungen und Leistungen (einschl. Umsatzsteuer), ohne Forderungen aus dem Verkauf von Anlagegütern, Kreditverpflichtungen u. dgl.

V Rohstoffe und sonstige fremdbezogene Vorprodukte, Hilfs- und Betriebsstoffe

- 12 Zu den **Roh-, Hilfs- und Betriebsstoffen** zählen alle Materialien und bezogenen Fertigteile (**ohne Handelsware**), unabhängig davon, ob diese im eigenen Unternehmen be- oder verarbeitet oder verbraucht oder an Dritte zur Be- oder Verarbeitung weitergegeben werden. Es spielt auch keine Rolle, in welchem Bereich des Unternehmens diese Stoffe verwendet werden.

Mit anzugeben sind also z.B. auch **Energie** (Brenn- und Treibstoffe, Strom, Gas, Fernwärme und sonst.), Ersatzteile, Büro- und Werbematerial, Verpackungsmaterial und Waren, die in einer vom Unternehmen auf eigene Rechnung betriebenen Kantine und dgl. verarbeitet oder verkauft werden.

Einzubeziehen sind auch **Materialien**, die für die **Herstellung von selbsterstellten Anlagen** benötigt werden.

- 13 Die Bestände und Eingänge an Roh-, Hilfs- und Betriebsstoffen sind zu Anschaffungskosten (ohne als Vorsteuer abzugsfähige Umsatzsteuer) zu bewerten. Als Anschaffungskosten gelten die Anschaffungspreise zuzüglich Anschaffungsnebenkosten wie Fracht, Verpackung, Zoll u. dgl. abzüglich Preisnachlässe (Rabatte, Boni, Skonti, Abzüge, die auf begründeten Beanstandungen beruhen u. dgl.).

Subventionen sind hier **nicht** abzusetzen (s. auch 28).

- 14 Zu melden ist der Wert **aller** von Dritten bezogenen Materialien und Fertigteile (**ohne Handelsware**), gleichgültig ob diese Eingänge über Bestandskonten oder unmittelbar als Aufwand verbucht wurden.

Einzubeziehen sind auch **nichtaktivierte geringwertige Wirtschaftsgüter**.

VI Handelsware

- 15 Als **Handelsware** gelten Erzeugnisse fremder Herkunft, die im allgemeinen unbearbeitet und ohne fertigungstechnische Verbindung mit eigenen Erzeugnissen weiterverkauft werden (vgl. auch 7 Umsatz aus Handelsware).

Die Bestände und Eingänge an Handelsware sind zu Anschaffungskosten (ohne als Vorsteuer abzugsfähige Umsatzsteuer) zu bewerten. Als Anschaffungskosten gelten die Anschaffungspreise zuzügl. Anschaffungsnebenkosten wie Fracht, Verpackung, Zoll u. dgl. abzüglich Preisnachlässe (Rabatte, Boni, Skonti, Abzüge, die auf begründeten Beanstandungen beruhen u. dgl.).

VII Kosten

16 Bruttolöhne und Bruttogehälter

Bei den Bruttolöhnen und Bruttogehältern ist die Summe der **lohnsteuerpflichtigen Bruttobezüge** (Bar- und Sachbezüge) anzugeben.

Diese Beträge verstehen sich

- **ohne** Arbeitgeberanteile zur Kranken-, Renten- und Arbeitslosenversicherung,
- **ohne** Beiträge zu den Sozialkassen des Baugewerbes,
- **ohne** Winterbauumlage,
- **ohne** Aufwendungen für die betriebliche Alters-, Invaliditäts- und Hinterbliebenenversorgung,
- **ohne** gezahltes Vorruhestandsgeld,
- **ohne** geleistete Zuschüsse der Bundesanstalt für Arbeit (z. B. Kurzarbeitergeld, Leistungen nach dem Altersteilzeitgesetz).

Die Entgelte für Poliere und Meister sind zur Bruttolohnsumme und nicht zur Bruttogehaltsumme zu rechnen.

Den Gehältern sind auch die Bezüge von Gesellschaftern, Vorstandsmitgliedern und anderen leitenden Kräften zuzurechnen, soweit sie steuerlich als Einkünfte aus nichtselbständiger Arbeit anzusehen sind.

Einzubeziehen sind auch Zahlungen für eine Beschäftigung, die nur wegen Unterschreitung der Steuerpflichtgrenzen steuerfrei sind.

17 Gesetzlich vorgeschriebene Sozialkosten

Hierzu zählen:

- Arbeitgeberanteile zur Kranken-, Renten- und Arbeitslosenversicherung,
- Winterbauumlage,
- Berufsgenossenschaftsbeiträge,
- Aufwendungen und Zuschüsse zur Betriebskrankenkasse nach der RVO,
- gesetzlich vorgeschriebene Beiträge zur Krankenversicherung nichtversicherungspflichtiger Angestellter.

Nicht zu den gesetzlich vorgeschriebenen Sozialkosten zählen die im Rahmen von Vorruhestandsleistungen anfallenden Arbeitgeberbeiträge zur Renten- und Krankenversicherung.

18 Sonstige Sozialkosten

Unter den Sonstigen Sozialkosten sind die restlichen Personalkosten der G+V-Rechnung zu melden, d.h. die gesamten Personalkosten abzüglich der Bruttolöhne und Bruttogehälter sowie der gesetzlich vorgeschriebenen Sozialkosten.

Zu den Sonstigen Sozialkosten zählen insbesondere:

- Beiträge zu den Sozialkassen des Baugewerbes (Lohnausgleich, Urlaubsgeld, Zusatzversorgung, Berufsausbildung, Vorruhestand), vermindert um die von den Sozialkassen geleisteten Rückerstattungen, sofern sie sich nicht auf Vorruhestandszahlungen beziehen,
- Rückstellungen für Vorruhestandsleistungen sind nur dann anzugeben, wenn keine Beiträge für Vorruhestandsleistungen an die Sozialkassen des Baugewerbes entrichtet werden,
- direkte Zuwendungen an die Arbeitnehmer oder deren Familienangehörige bei besonderen Anlässen, wie z.B. Weihnachtsgeschenke, Jubiläumsgelder, Treueprämien, Zuwendungen aus Anlaß von Familienereignissen, Baraufwendungen anläßlich von Betriebsfeiern, Belegschaftsausflügen usw.,
- Beihilfen und Zuschüsse im Krankheitsfalle, zu Erholungs- und Kuraufenthalten und für sonstige Zwecke,

- Aufwendungen für betriebliche Altersversorgung (Alters-, Invaliditäts- und Hinterbliebenenversorgung) wie unmittelbare Versorgungszahlungen an frühere Arbeitnehmer oder deren Hinterbliebene, sofern sie nicht aus Pensionsrückstellungen geleistet werden,
- Rückstellungen für Pensionsverpflichtungen im Sinne von § 6a Einkommensteuergesetz,
- Zuwendungen an Pensions- und Unterstützungskassen, einmalige oder laufende Beiträge zu für die betriebliche Altersversorgung abgeschlossenen Lebensversicherungen (Direktversicherungen),
- periodische Zahlungen an ausgeschiedene Mitarbeiter,
- anstelle von laufenden Versorgungsleistungen gewährte Kapitalabfindungen,
- Beiträge an den Träger der Insolvenzversicherung gegen die Nichterfüllung von Versorgungsansprüchen,
- Beiträge oder Beitragsteile zu Weiter-, Über- bzw. Zusatzversicherungen und an private Krankenkassen, soweit die Leistung den gesetzlich vorgeschriebenen Betrag übersteigt,
- Beiträge zur Ausbildung (soweit sie nicht im Sozialkassenbeitrag enthalten sind) und Fortbildung (Zahlung von Handlungsschulden, Umlagebeiträge für Berufs- und Fachschulen),
- Geldzuweisungen für Lehrlingsheime, Kantinen sowie für den Gesundheitsdienst, die Betriebsfürsorge u. dgl.

Hierzu gehören **nicht** Kosten, die im Rahmen von betrieblichen Sozialeinrichtungen (wie Gesundheitsdienst, Betriebsfürsorge u. dgl.), für Löhne und Gehälter, Material usw. entstanden sind. Diese sind bei den anderen Kostenarten aufzuführen. Auszuschließen sind hier auch Kosten, die als Spesenersatz anzusehen und unter den Sonstigen Kosten (Pos. VII 7) auszuweisen sind.

Die Sonstigen Sozialkosten sind bei Wiederbesetzung eines freigewordenen Arbeitsplatzes im Rahmen der Vorruhestandsregelung um die von der Bundesanstalt für Arbeit geleisteten Zahlungen zu kürzen.

19 Kosten für durch andere Unternehmen ausgeführte Lohnarbeiten

Falls auf dem Konto Fremd- und Nachunternehmerleistungen auch Aufwendungen für Nebenunternehmerleistungen verbucht sein sollten, sind diese abzuziehen.

Leistungen von Nebenunternehmern stellen beim Hauptunternehmer nur durchlaufende Posten dar. **Nicht einzubeziehen** sind Fremdgehälter und Fremdlöhne.

20 Zu den Steuern, die als Kosten anzusehen sind, zählen u. a.:

- Grundsteuer,
- Gewerbesteuer,
- Vermögensteuer (nur von Kapitalgesellschaften),
- Kraftfahrzeugsteuer,
- Wechselsteuer.

Es sind nur die auf das Geschäftsjahr tatsächlich entfallenden Beträge anzugeben.

Öffentliche Gebühren und Beiträge sind Abgaben, die für bestimmte Leistungen des Staates bezahlt werden, wie Eichgebühren usw.

Beiträge zur Industrie- und Handelskammer und zur Handwerkskammer sind nicht hier, sondern bei den Sonstigen Kosten zu melden.

21 Sonstige Kosten

Es sind u. a. **Kosten für den Abtransport** von Gütern durch **fremde** Unternehmen aufzuführen. Transportkosten, die bei der **Anlieferung** von Roh-, Hilfs- und Betriebsstoffen usw. durch **fremde** Unternehmen entstanden sind, sind in den Material- und Wareneingängen und Material- und Warenbeständen enthalten und gehen damit in den ermittelten Materialverbrauch und Wareneinsatz (Pos. V und VI) ein. Die Kosten für den **eigenen Fuhrpark** sind aufgegliedert bei den einzelnen Kostenpositionen anzugeben, z.B. Kraftstoffverbrauch bei Pos. V, Fahrerlöhne bei Pos. VII 1, Instandhaltungskosten bei Pos. VII 4, Kraftfahrzeugsteuer bei Pos. VII 6, Abschreibungen bei Pos. VII 8 und Versicherungsprämien bei Pos. VII 7.

Falls ein Sammelkonto (Kostenstelle Kfz-Kosten) besteht und dessen Aufgliederung besondere Schwierigkeiten bereitet, genügen sorgfältig geschätzte Angaben zu den einzelnen Positionen. Die eigenen Transportkosten bleiben also bei **Selbstabholung** von Roh-, Hilfs- und Betriebsstoffen u. dgl. bei den Material- und Wareneingängen und Material- und Warenbeständen unberücksichtigt und gehen deshalb **nicht** in den ermittelten Materialverbrauch und Wareneinsatz (Pos. V und VI) ein.

Provisionen an Angestellte sind bei den Gehältern (Pos. VII 1) auszuweisen; alle übrigen Provisionen hier bei den Sonstigen Kosten.

Zu den **Bankspesen** zählen z.B. Kontoführungsgebühren, Wechselspesen (ohne Diskont), Gebühren für Scheck- und Überweisungsvordrucke, Depotgebühren usw., nicht aber Zinsen für geliehenes Kapital, Kontokorrentzinsen und Überziehungsprovisionen (vgl. auch 24).

Zu den **Sonstigen Kosten** zählen z.B. **nicht** Einkommen-, Körperschaft-, Vermögen- und Erbschaftsteuer sowie Lastenausgleichsabgaben, an Abnehmer gewährte Preisnachlässe (Rabatte, Boni, Skonti, Abzüge, die auf begründeten Beanstandungen beruhen u. dgl.).

22 Abschreibungen auf die Substanz dürfen nur von Unternehmen gemeldet werden, bei denen eine Absetzung für Substanzverringerung (AfS) nach § 7 VI EStG zulässig ist.

Die AfS ist der z.B. beim Abbau von Kiesgruben und Steinbrüchen anzusetzende Aufwandsposten für den Verbrauch der Substanz.

23 Zu den Sonderabschreibungen, die **nicht** mitaufzuführen sind, gehören insbesondere Abschreibungen nach § 7 e EStG (Bewertungsfreiheit für Fabrikgebäude, Lagerhäuser und landwirtschaftliche Betriebsgebäude) sowie Sonderabschreibungen im Rahmen des Gesetzes zur Förderung des Zonenrandgebietes (Zonenrandförderungsgesetz). Dies gilt auch für Sonderabschreibungen gemäß dem Fördergebietsgesetz in den neuen Bundesländern und Berlin. **Nicht** aufzuführen sind außerdem Abschreibungen nach § 6 b EStG (Gewinn aus der Veräußerung von bestimmten Anlagegütern). Dagegen sind geringwertige Wirtschaftsgüter im Sinne von § 6 Abs. 2 EStG, soweit sie nicht in einer anderen Kostenposition (z.B. V 2) schon enthalten sind, sowie Abschreibungen gemäß § 14 des Berlinförderungsgesetzes einzubeziehen.

Unternehmen, die nach § 7 d EStG (erhöhte Absetzungen für Wirtschaftsgüter die dem Umweltschutz dienen) abschreiben, geben für diese Wirtschaftsgüter nur die kalkulatorischen Abschreibungen an.

24 Zu den **Fremdkapitalzinsen** gehören die Zinsen für langfristige Schulden, für Gesellschafterdarlehen, Lieferanten- und Bankkredite, Zinsen für sonstige Schulden einschließlich Diskont

(ohne Wechselspesen) und Provisionen für Bankkredite (insbesondere Kredit- und Überziehungsprovision sowie Kreditbereitstellungsprovision). Fremdkapitalzinsen aufgrund reiner Finanzgeschäfte sollen nicht enthalten sein.

Bankspesen (z.B. Kontoführungsgebühren, Wechselspesen, Gebühren für Scheck- und Überweisungsvordrucke, Depotgebühren) sind unter den Sonstigen Kosten (Pos. VII 7) anzugeben.

Die Fremdkapitalzinsen dürfen nicht mit Zinserträgen saldiert ausgewiesen werden.

VIII Umsatzsteuer (gemäß Umsatzsteuergesetz)

25 Die den Berliner Unternehmen gem. § 1 des Berlinförderungsgesetzes bei Lieferungen und Leistungen in das übrige Bundesgebiet zustehende Kürzung der Umsatzsteuer ist nicht abzusetzen.

26 Es ist nur die auf das Geschäftsjahr entfallende Umsatzsteuer anzugeben.

Hierzu zählt auch die Umsatzsteuer auf geleistete und empfangene Anzahlungen.

Von Tochtergesellschaften ist die Umsatzsteuer auf ihre Außenumsätze und -bezüge zu melden, obwohl sie von der Muttergesellschaft getragen bzw. in Anrechnung gebracht wird. Diese Beträge sind **nicht** von der Muttergesellschaft nachzuweisen.

27 Soweit entsprechende Unterlagen über die abzugsfähige Umsatzsteuer auf den Käufen von Sachanlagen nicht vorliegen, genügt eine sorgfältige Schätzung.

IX Subventionen

28 Unter Subventionen sind zu melden:

Zuwendungen, die Bund, Länder und Gemeinden oder Einrichtungen der Europäischen Gemeinschaften ohne Gegenleistung an das Unternehmen für laufende Produktionszwecke gewähren, um

- die Produktionskosten zu verringern und/oder
- die Verkaufspreise der Erzeugnisse zu senken und/oder
- eine hinreichende Entlohnung der Produktionsfaktoren zu ermöglichen.

Hierzu zählen z.B.:

- Zinszuschüsse, gleichgültig für welche Zwecke sie gewährt werden (auch dann, wenn sie an den Kreditgeber direkt gezahlt werden),
- Frachthilfen,
- Zuwendungen für Forschungs- und Entwicklungsvorhaben, soweit nicht spezielle Auftragsforschung für den Staat,
- Lohnkostenzuschüsse für ältere Arbeitnehmer nach § 97 AFG.

Nicht zu den Subventionen zählen:

Steuererleichterungen, Investitionszuschüsse, -zulagen sowie Ersatzleistungen für Katastrophenschäden und sonstige außerordentliche bzw. außerhalb des Verantwortungsbereichs des Unternehmens liegende Verluste.

Fachserie 4: Produzierendes Gewerbe

Reihe 1: Zusammenfassende Daten für das Produzierende Gewerbe (vorgesehen)

Reihe 2: Indizes für das Produzierende Gewerbe

Reihe 2.1: Indizes der Produktion und der Arbeitsproduktivität, Produktion ausgewählter Erzeugnisse im Produzierenden Gewerbe

Monatlich (etwa 7 Wochen nach dem Berichtszeitraum): Index der Nettoproduktion für das Produzierende Gewerbe; Index der Bruttoproduktion für Investitions- und Verbrauchsgüter; Produktionsindex für das Baugewerbe, Bauhauptgewerbe und Ausbaugewerbe; Index der Arbeitsproduktivität für den Bergbau und das Verarbeitende Gewerbe sowie vierteljährliche Produktionsindizes nach Wirtschaftszweigen. Außerdem für ca. 1 000 ausgewählte Erzeugnisse absolute Produktionszahlen.

Reihe 2.2: Auftragseingang und Umsatz im Verarbeitenden Gewerbe, Auftragseingang und Auftragsbestand im Bauhauptgewerbe – Indizes –

Monatliche (Auftragsbestand im Bauhauptgewerbe: vierteljährliche) Indexberechnung für Inland, Ausland und insgesamt nach Wirtschaftszweigen (vorläufige Ergebnisse ca. 8 Wochen nach dem Berichtszeitraum, endgültige Ergebnisse im Folgebericht).

Reihe 3: Produktion im Produzierenden Gewerbe

Reihe 3.1: Produktion im Produzierenden Gewerbe

Vierteljährliche und jährliche Darstellung der Produktion von rd. 6 000 Gütern (Menge und Wert) und ergänzender Angaben aus anderen Quellen (u.a. Außenhandel, Preisstatistik sowie vierteljährliche Produktionsindizes).

Reihe 3.2: Struktur der Produktion im Produzierenden Gewerbe

Jährliche Darstellung der Produktion von rd. 1 100 Güterklassen nach der Herkunft aus den Wirtschaftszweigen.

Reihe 4: Bergbau und Verarbeitendes Gewerbe

Beschäftigung, Umsatz und Investitionen der Unternehmen

Reihe 4.1.1: Beschäftigung, Umsatz und Energieversorgung der Unternehmen und Betriebe im Bergbau und im Verarbeitenden Gewerbe

Monatsbericht (etwa 9 Wochen nach dem Berichtszeitraum): Unternehmen, Betriebe und fachliche Betriebsteile in wirtschaftssystematischer Gliederung und nach Ländern (für Bergbau und Verarbeitendes Gewerbe insgesamt). Für Unternehmen: Zahl der Einheiten, Beschäftigte, Lohn- und Gehaltssumme, Umsatz. Für Betriebe: zusätzlich Zahl der Angestellten und Arbeiter, geleistete Arbeiterstunden und Energieversorgung; für fachliche Betriebsteile: Zahl der Einheiten und der Beschäftigten sowie Umsatz.

Jahresergebnisse werden in einem gesonderten Jahresbericht veröffentlicht.

Reihe 4.1.2: Betriebe, Beschäftigte und Umsatz im Bergbau und im Verarbeitenden Gewerbe nach Beschäftigten-Größenklassen

Jährlich für September Ergebnisse für Betriebe nach Beschäftigten-Größenklassen (Betriebe, Beschäftigte und Umsatz in wirtschaftssystematischer Gliederung; Länderergebnisse für Bergbau und Verarbeitendes Gewerbe insgesamt).

Reihe 4.1.3: Regionale Verteilung der Betriebe im Bergbau und im Verarbeitenden Gewerbe und deren Beschäftigte

Alle 4 Jahre: Anzahl der Betriebe und deren Beschäftigte in wirtschaftssystematischer und regionaler Gliederung (bis einschl. Kreise).

Reihe 4.1.4: Beschäftigung und Umsatz der Betriebe im Bergbau und im Verarbeitenden Gewerbe nach Bundesländern

Jährlicher Bericht.

Reihe 4.1.5: Fachliche Unternehmensteile im Bergbau und im Verarbeitenden Gewerbe

Jährlich: Anzahl der fachlichen Unternehmensteile und der in ihnen Beschäftigten, Produktionswert, Umsatz, Löhne und Gehälter sowie der Census-Value-Added in wirtschaftssystematischer Gliederung.

Reihe 4.2: Beschäftigte, Umsatz und Investitionen der Unternehmen und Betriebe im Bergbau und im Verarbeitenden Gewerbe – Investitionen –

Jährlicher Vorbericht mit vorläufigen Unternehmens- und Betriebsergebnissen der Investitionserhebung. Die endgültigen Ergebnisse erscheinen in tieferer systematischer Gliederung in den Reihen:

Reihe 4.2.1: Beschäftigte, Umsatz und Investitionen der Unternehmen und Betriebe im Bergbau und im Verarbeitenden Gewerbe

Jährlich: Beschäftigte, Umsatz, Investitionen, Lagerbestände, Zugänge an vermieteten Sachanlagen und Aufwendungen für gemietete und gepachtete Sachanlagen (jeweils nach Wirtschaftszweigen und nach Beschäftigten- und Umsatzgrößenklassen).

Reihe 4.2.3: Konzentrationsstatistische Daten für den Bergbau und das Verarbeitende Gewerbe sowie das Baugewerbe

2 jährlich: Konzentrationsraten und -koeffizienten für Unternehmen und Betriebe des Bergbaus und des Verarbeitenden Gewerbes sowie des Baugewerbes.

Reihe 4.2.4: Material- und Wareneingang im Bergbau und im Verarbeitenden Gewerbe

4 jährlich: Material- und Wareneingang der Unternehmen des Bergbaus und des Verarbeitenden Gewerbes nach Warenarten und Wirtschaftszweigen.

Reihe 4.3: Kostenstruktur der Unternehmen im Bergbau und im Verarbeitenden Gewerbe

Jährlich: Beschäftigte, Bestandteile der Gesamtleistung, wichtige Kostenarten sowie Kosten- und Leistungsstruktur (Gliederung: wirtschaftssystematisch sowie nach Beschäftigten- und z.T. nach Bruttoproduktionswertgrößenklassen). Für die einzelnen Bereiche erscheinen die Veröffentlichungen unter dem Titel:

Reihe 4.3.1: Kostenstruktur der Unternehmen im Bergbau, Grundstoff- und Produktionsgütergewerbe

Reihe 4.3.2: Kostenstruktur der Unternehmen im Investitionsgüter produzierenden Gewerbe

Reihe 4.3.3: Kostenstruktur der Unternehmen im Verbrauchsgüter produzierenden Gewerbe und im Nahrungs- und Genussmittelgewerbe

Reihe 4. S.1: Schätzung des Nettoproduktionswertes im Bergbau und im Verarbeitenden Gewerbe 1985 (Zensus) – Methode und Ergebnisse –

Reihe 4. S.2: Schätzung des Nettoproduktionswertes im Bergbau und im Verarbeitenden Gewerbe 1985 (Zensus) – Regionale und sektorale Verflechtung der Unternehmen und Betriebe –

Fortsetzung siehe folgende Seite

Fachserie 4: Produzierendes Gewerbe

Reihe 5: Baugewerbe

Reihe 5.1: Beschäftigung, Umsatz und Gerätebestand der Betriebe im Baugewerbe

Jährliche Ergebnisse der zur Jahresmitte durchgeführten Erhebung nach Wirtschaftszweigen und Beschäftigtengrößenklassen zum Teil in regionaler Gliederung bis zu Kreisen.

Reihe 5.2: Beschäftigung, Umsatz und Investitionen der Unternehmen im Baugewerbe

Jährlich: Beschäftigte, Bruttolohn- und -gehaltsumme, Jahresbauleistung, Umsatz und Investitionen nach Wirtschaftszweigen und Beschäftigtengrößenklassen (Bauhauptgewerbe: 20 Beschäftigte und mehr, Ausbaugewerbe: 10 Beschäftigte und mehr).

Reihe 5.3: Kostenstruktur der Unternehmen im Baugewerbe

Jährlich: Kosten- und Leistungsgrößen im Bauhaupt- und Ausbaugewerbe nach Wirtschaftszweigen, Beschäftigten- und Bruttoproduktionswertgrößenklassen.

Reihe 6: Energie- und Wasserversorgung

Reihe 6.1: Beschäftigung, Umsatz, Investitionen und Kostenstruktur der Unternehmen in der Energie- und Wasserversorgung

Jährlich (auch für fachliche Unternehmensteile): Beschäftigte, Arbeiterstunden, Löhne und Gehälter, Umsätze, Lagerbestände und Investitionen nach Wirtschaftszweigen und -bereichen sowie nach Beschäftigten- und Umsatzgrößenklassen. Außerdem Brutto- und Nettoproduktionswert, Brutto- und Nettowertschöpfung, Materialverbrauch und Wareneinsatz sowie Kosten nach Kostenarten.

Reihe 6.2 und 6.3 unbesetzt

Reihe 6.4: Stromerzeugungsanlagen der Betriebe im Bergbau und im Verarbeitenden Gewerbe

Jährlich: Betriebe mit Stromerzeugungsanlagen nach Wirtschaftszweigen und Ländern; Leistung und Belastung der Stromerzeugungsanlagen sowie Verbrauch an Brennstoffen für die Elektrizitätserzeugung.

Reihe 7: Handwerk

Reihe 7.1: Beschäftigte und Umsatz im Handwerk

Vierteljährlich: Beschäftigte und Umsatz in ausgewählten Wirtschafts- und Gewerbebezügen. Saisonbereinigte Zahlen, Regionalangaben und weitere Strukturdaten wie Ausbildungsverhältnisse, Arbeiterverdienste und Insolvenzen im Handwerk.

Reihe 8: Fachstatistiken

Reihe 8.1: Eisen- und Stahl (Eisenerzbergbau, eisenschaffende Industrie, Eisen-, Stahl- und Tempergießerei) 1)

Monatlicher Vorbericht und Monatsbericht über wesentliche Entwicklungstendenzen. Der Vierteljahresbericht gibt Überblick über Struktur und Entwicklung der entsprechenden Bereiche, auch im Ausland.

Reihe 8.2: Düngemittelversorgung

Monatlicher Bericht und Jahresbericht mit Angaben über Erzeugung, Ein- und Ausfuhr, Lieferungen zum Verbrauch in der Landwirtschaft (nach Absatzgebieten und Beständen sowie Düngersorten und Nährstoffgehalten).

Reihe S: Sonderbeiträge

Reihe S. 6: Material- und Wareneingang im Baugewerbe 1982

Reihe S. 8: Düngemittelerzeugung und -versorgung 1950/51 bis 1986/87

Reihe S. 9: Konzentrationsstatistische Daten für den Bergbau und das Verarbeitende Gewerbe 1954 bis 1982

Reihe S. 10: Neuberechnung der Produktionsindizes und des Index der Arbeitsproduktivität auf Basis 1985

Reihe S. 11: Neuberechnung der Auftragseingangs- und Umsatzindizes für das Verarbeitende Gewerbe sowie der Auftragseingangs- und Auftragsbestandsindizes für das Bauhauptgewerbe auf Basis 1985

Reihe S. 12: Dienstleistungen im Produzierenden Gewerbe 1988 – Ergebnisse einer Testerhebung –

Reihe S. 13: Gegenüberstellung der Produktion im Produzierenden Gewerbe nach den Systematischen Güterverzeichnissen für Produktionsstatistiken (GP) von 1989 und 1982

Einzelveröffentlichungen

Zensus im Produzierenden Gewerbe 1979 (7 Hefte)

„Ausgewählte Zahlen für die Bauwirtschaft“

Monatliche Querschnittsveröffentlichung mit den Hauptteilen Baugewerbe und Bautätigkeit sowie mit ausgewählten Daten aus zahlreichen anderen Sachgebieten.

„Ausgewählte Zahlen zur Energiewirtschaft“

Monatliche und jährliche Querschnittsveröffentlichung über Aufkommen und Verwendung von festen, flüssigen und gasförmigen Brennstoffen sowie Elektrizität. Preisindizes und Preise für ausgewählte Energiearten. Beschäftigung der Betriebe in der Energie- und Wasserversorgung. Mineralölsteuern. Klimadaten.

Systematiken

Systematik der Wirtschaftszweige mit Erläuterungen, Ausgabe 1979

Systematik der Wirtschaftszweige mit Betriebs- und ähnlichen Benennungen, Ausgabe 1979

Alphabetisches Verzeichnis der Betriebs- und ähnlichen Benennungen zur Systematik der Wirtschaftszweige, Ausgabe 1988

Systematisches Güterverzeichnis für Produktionsstatistiken, Ausgabe 1989

1) Erhältlich bei: Statistisches Bundesamt, Außenstelle Düsseldorf, Hüttenstraße 5 a, 40215 Düsseldorf.




STATISTISCHES BUNDESAMT
GUSTAV-STRESEMANN-RING 11
65189 WIESBADEN

Veröffentlichungen und Prospekte sind durch den Verlag METZLER-POESCHEL, Verlagsauslieferung Hermann Leins, Postfach 1152, 72125 Kusterdingen, erhältlich.


Wirtschaftsklassifikationen



Statistisches Bundesamt



2 Disketten 3,5" HD für MS-DOS
Format Word für Window™ V 2.0
erschienen im Juni 1994
DM 79,00 zzgl. Versand
Best.-Nr. STBA-KWZ



2 Disketten 3,5" HD für MS-DOS
Format Word für Window™ V 2.0
erschienen im Juni 1994
DM 79,00 zzgl. Versand
Best.-Nr. STBA-GP



2 Disketten 3,5" HD für MS-DOS
Format dBASE IV™
erschienen im Juni 1994
DM 98,00 zzgl. Versand
Best.-Nr. STBA-KV

● Systematiken

Erhältlich direkt beim Statistischem Bundesamt, ZD-PVM, 65180 Wiesbaden, Tel.: 06 11 / 75-34 53 o. 32 58, Telefax 06 11 / 72 89 33

Bestell-Nr. 2040530-92700