

BILDUNG UND KULTUR

FACHSERIE

11

Reihe 4.4

Personal an Hochschulen

1980



HERAUSGEBER: STATISTISCHES BUNDESAMT WIESBADEN
VERLAG: W. KOHLHAMMER GMBH STUTTGART UND MAINZ

BILDUNG UND KULTUR

FACHSERIE

11

Reihe 4.4

Personal an Hochschulen

1980

Statistisches Bundesamt
Bibliothek - Dokumentation - Archiv



HERAUSGEBER: STATISTISCHES BUNDESAMT WIESBADEN
VERLAG: W. KOHLHAMMER GMBH STUTTGART UND MAINZ

Bestellnummer: 2110440 – 80700

Inhalt

	Seite
Vorbemerkung	4
Erläuterungen	5
T e x t t e i l	
Personal an Hochschulen 1972 bis 1980	7
T a b e l l e n t e i l	
1 Zusammenfassende Übersichten	
1.1 Personal und Stellen sowie Studenten nach Ländern 1972 - 1980	15
1.2 Personal an Hochschulen nach Ländern und Hochschularten 1972 - 1980	17
1.3 Personal an Hochschulen nach Dienstbezeichnungsgruppen 1972 - 1980	18
1.4 Hauptberufliches wissenschaftliches und künstlerisches Personal nach Lehr- und Forschungsbereichen 1972 - 1980	19
2 Gesamtes Personal	
2.1 Personal an Hochschulen nach Dienstbezeichnungen, Besoldungs-/Vergütungs- gruppen sowie nach Hochschularten 1980.....	20
2.2 Personal an Hochschulen nach Ländern, Dienstbezeichnungen sowie Besoldungs- bzw. Vergütungsgruppen 1980	21
2.3 Personal an Hochschulen nach Fächergruppen, Dienstbezeichnungen sowie Besoldungs- bzw. Vergütungsgruppen 1980	22
2.4 Personal an Hochschulen nach Fächergruppen und Ländern 1980	23
2.5 Personal an Hochschulen nach Hochschularten und Ländern 1980	24
2.6 Personal an Hochschulen nach Hochschularten, Fächergruppen sowie Lehr- und Forschungsbereichen 1980	25
2.7 Personal-Ist-Bestand und Stellen lt. Haushaltsplan nach Ländern und Hochschulen 1980 ..	26
2.8 Personal an Hochschulen nach Fächergruppen sowie Lehr- und Forschungsbereichen 1980 ...	33
2.9 Personalstellen nach Fächergruppen, Lehr- und Forschungsbereichen sowie Dienst- bezeichnungsgruppen 1980	41
3 Wissenschaftliches und künstlerisches Personal	
3.1 Hauptberufliches Personal an Hochschulen nach Hochschularten, Fächergruppen sowie Lehr- und Forschungsbereichen 1980	54
3.2 Nebenberufliches Personal an Hochschulen nach Hochschularten, Fächergruppen sowie Lehr- und Forschungsbereichen 1980	55
3.3 Personal an Hochschulen nach Fächergruppen, Lehr- und Forschungsbereichen, Beschäftigungsverhältnis sowie Finanzierung und Art der Stelle 1980	56
3.4 Personal an Hochschulen nach Fächergruppen, Lehr- und Forschungsbereichen sowie Dienstbezeichnungsgruppen 1980	105
4 Verwaltungs-, technisches und sonstiges Personal	
4.1 Hauptberufliches Personal an Hochschulen nach Hochschularten, Fächergruppen sowie Lehr- und Forschungsbereichen 1980	122
4.2 Nebenberufliches Personal an Hochschulen nach Hochschularten, Fächergruppen sowie Lehr- und Forschungsbereichen 1980	123
4.3 Personal an Hochschulen nach Fächergruppen, Lehr- und Forschungsbereichen, Beschäftigungsverhältnis sowie Finanzierung und Art der Stelle 1980	124
4.4 Personal an Hochschulen nach Fächergruppen, Lehr- und Forschungsbereichen sowie Dienstbezeichnungsgruppen 1980	151

A n h a n g	Seite
Zuordnung der Dienstbezeichnungen von 1972 bis 1980	160
Erhebungsbogen	161
Fächergruppen sowie Lehr- und Forschungsbereiche	165
Personal an Hochschulen nach Fächergruppen sowie Lehr- und Forschungsbereichen 1980 in der bis 1979 geltenden Fächergruppengliederung	166
Neuere Veröffentlichungen des Statistischen Bundesamtes zum Personal an Hochschulen	168

Die Angaben beziehen sich auf das Bundesgebiet; sie schließen Berlin (West) ein.

Zeichenerklärung und Abkürzungen

- . . . = kein Nachweis vorhanden
- = nichts vorhanden
- Abt. = Abteilung
- FH = Fachhochschule
- HS = Hochschule
- PH = Pädagogische Hochschule
- TH = Technische Hochschule
- VerwFH = Verwaltungsfachhochschule

Durch Auf- oder Abrundungen können sich geringfügige Abweichungen in den Endsummen ergeben.

Erschienen im Juni 1982

Nachdruck - auch auszugsweise - nur mit Quellenangabe gestattet

Preis: DM 14,20

Vorbemerkung

Dieses Heft enthält Bundesergebnisse der Personalerhebung an Hochschulen für das Jahr 1980. Die Tabellen führen Nachweisungen fort, die zuletzt in der Fachserie 11, Reihe 4.4 "Personal an Hochschulen 1979" (Bestell-Nr. 2110440-79700) des Statistischen Bundesamtes veröffentlicht worden sind.

Rechtsgrundlage der Erhebung ist das Gesetz über eine Bundesstatistik für das Hochschulwesen (Hochschulstatistikgesetz - HStatG) in der Fassung der Bekanntmachung vom 21. April 1980 (BGBl. I S. 453). Der vorliegende Bericht ist aufgrund von bereinigten und weitgehend vollständigen Daten zusammengestellt worden. Die Angaben weisen jedoch für einzelne Personalgruppen noch Erhebungslücken auf. Eine Nachmeldung der Universität Freiburg über 3 000 Angehörige des Pflege- und sonstigen Personals konnte in dieser Veröffentlichung nicht mehr berücksichtigt werden.

Das Erhebungsprogramm für die jährlichen Personalmeldungen der Hochschulen ist ab 1980 umgestellt worden:

- Die Benennung und Zuordnung der Amts- und Dienstbezeichnungen berücksichtigt die geänderte Personalstruktur.
- Zusätzlich aufgenommen wurden Angaben über die Besoldungs- bzw. Vergütungsgruppen des hauptberuflichen wissenschaftlichen und künstlerischen Personals.
- Die Meldungen über das wissenschaftliche und künstlerische Personal sind jetzt nach Frauen und Männern unterteilt. Dafür wird für diesen Personenkreis auf die Unterscheidung zwischen Beamten und Angestellten verzichtet.

Einzelheiten zum Erhebungsverfahren sowie die wichtigsten Ergebnisse sind im nachfolgenden Textteil erläutert. Dieser Beitrag ist bereits in Heft 4/1982 von "Wirtschaft und Statistik", der Monatszeitschrift des Statistischen Bundesamtes, erschienen.

Der Tabellenteil des vorliegenden Berichts ist in vier Hauptabschnitte gegliedert:

In den zusammenfassenden Übersichten werden Ergebnisse für die Jahre 1972 bis 1980 in möglichst vergleichbarer Form dargestellt. Für 1979 wurden die Landesergebnisse von Baden-Württemberg und Hessen gegenüber den früher veröffentlichten Zahlen korrigiert. In der vorangegangenen Ausgabe der Fachserie für 1979 waren wegen Verzögerungen in der Datenlieferung seinerzeit Angaben aus dem Jahre 1978 übernommen worden.

Das gesamte Personal wird in Abschnitt 2 u.a. in der Untergliederung nach Ländern, Hochschulen, Fächer- und Dienstbezeichnungsgruppen dargestellt. Neben dem Personal-Ist-Bestand sind hier auch Planstellen nachgewiesen.

Das wissenschaftliche und künstlerische Personal wird in Abschnitt 3 in vier Personalgruppen gegliedert: Professoren, Hochschulassistenten, wissenschaftliche und künstlerische Mitarbeiter sowie Lehrkräfte für besondere Aufgaben. Abschnitt 4 umfaßt das Verwaltungs-, technische und sonstige Personal.

Erläuterungen

Hochschulen

Als Hochschulen werden alle nach Landesrecht anerkannten Hochschulen, unabhängig von der Trägerschaft, ausgewiesen. Sie dienen der Pflege und der Entwicklung des Wissenschaften und der Künste durch Forschung, Lehre und Studium und bereiten auf berufliche Tätigkeiten vor, die die Auswertung wissenschaftlicher Erkenntnisse und Methoden oder die Fähigkeit zur künstlerischen Gestaltung erfordern.

Zu den Universitäten zählen die technischen Universitäten und andere gleichrangige wissenschaftliche Hochschulen (außer pädagogischen und theologischen Hochschulen).

Gesamthochschulen umfassen Ausbildungseinrichtungen von wissenschaftlichen und von Fachhochschulen, zum Teil auch von Kunsthochschulen.

Pädagogische Hochschulen einschl. erziehungswissenschaftlicher Hochschulen sind überwiegend wissenschaftliche Hochschulen mit Promotions- und Habilitationsrecht. Sie bestehen nur noch in drei Ländern als selbständige Einrichtungen. Meist sind sie jetzt in Universitäten oder Gesamthochschulen einbezogen und werden bei diesen nachgewiesen.

Theologische Hochschulen sind kirchliche sowie staatliche philosophisch-theologische und theologische Hochschulen ohne die theologischen Fakultäten/Fachbereiche an Universitäten.

Kunsthochschulen sind die Hochschulen für bildende Künste, Gestaltung, Musik, Film und Fernsehen.

Fachhochschulen umfassen größtenteils die früheren Ingenieurschulen und höheren Fachschulen. Die Fachhochschulen werden seit 1972 in der Hochschulstatistik nachgewiesen, ab 1973 bis 1979 einschl. die im Aufbau befindlichen Verwaltungsfachhochschulen.

Verwaltungsfachhochschulen sind verwaltungsinterne Fachhochschulen der Länder und des Bundes für die Ausbildung von Beamtenanwärtern des gehobenen nichttechnischen Dienstes.

Sie werden ab 1980 in der Hochschulpersonalstatistik als besondere Gruppe nachgewiesen.

Personal

Die Angaben umfassen das gesamte an Hochschulen haupt- und nebenberuflich tätige Personal. Nach § 42 des Hochschulrahmengesetzes (HRG) vom 26. Januar 1976 (BGBl. I S. 185) werden für das hauptberufliche wissenschaftliche und künstlerische Personal der Hochschulen vier Kategorien unterschieden (Zuordnung siehe Anhang, S. 160).

Fachliche Zuordnung

Die fachliche Zuordnung des wissenschaftlichen und künstlerischen Personals folgt der für alle Hochschulstatistiken eingeführten Gliederung nach Fächergruppen sowie Lehr- und Forschungsbereichen (siehe Übersicht S. 165). Dabei entspricht die Abgrenzung der Darstellungseinheit "Lehr- und Forschungsbereich" weitgehend dem in anderen Hochschulstatistiken verwendeten "Studienbereich".

In der Regel wird bei der Zuordnung des wissenschaftlichen und künstlerischen Personals die Zugehörigkeit zur jeweils kleinsten organisatorischen Einheit berücksichtigt. Kleinste organisatorische Einheiten sind:

- Lehrstühle, Seminare, Institute
- Fachbereiche, Abteilungen
- mehreren Lehrstühlen, Seminaren, Instituten dienende Einrichtungen (z.B. gemeinsame Verwaltungen, Bibliotheken)
- zentrale Einrichtungen (z.B. Hochschulverwaltung, Hochschulbibliothek, zentrale Rechenanlage, Sozialeinrichtungen).

Personen mit Beschäftigung in verschiedenen organisatorischen Einheiten der Hochschule wurden von jeder Einheit mit dem entsprechenden Beschäftigungsanteil gemeldet, ebenso wurden auf verschiedene Institutionen aufgeteilte Stellen jeweils mit dem zutreffenden Anteil angegeben. In den maschinell erstellten Tabellen erscheinen daher Dezimalbrüche, während in den vorangestellten Übersichtstabellen auf ganze Zahlen auf- bzw. abgerundet wurde.

Textteil

Personal an Hochschulen 1972 bis 1980

Einführung

Die jährliche Erfassung des Hochschulpersonals erfolgt durch Befragung der Hochschulverwaltungen. Sie ist Teil des statistischen Berichtssystems über die Hochschulen, das auf der Grundlage des Hochschulstatistikgesetzes¹⁾ nach 1971 bundeseinheitlich aufgebaut worden ist. Die Ergebnisse der Hochschulstatistik dienen vorrangig Zwecken der Planung und Verwaltung in Bund, Ländern und Hochschulen. Neben dem wissenschaftlichen und künstlerischen Personal wird auch das Verwaltungs-, technische und sonstige Personal an Hochschulen erfaßt²⁾.

1977 wurde auf die jährliche Befragung der Hochschulverwaltungen (Kollektivverhebung) verzichtet, da zum 30. Juni 1977 die erste nach dem Hochschulstatistikgesetz im Abstand von jeweils sechs Jahren durchzuführende Individualerhebung des wissenschaftlichen und künstlerischen Personals an Hochschulen stattgefunden hatte³⁾. Gleichzeitig wurde in enger organisatorischer Verbindung mit der Personalstandserhebung des öffentlichen Dienstes nach dem Finanzstatistischen Gesetz eine individualisierte Dienststellenbefragung durchgeführt, die auch die Hochschulen einschloß, aber auf den Bereich der staatlichen Hochschulen beschränkt war. Ihre Ergebnisse liegen als Arbeitsunterlage gedruckt vor⁴⁾.

Im vorliegenden Beitrag werden die Ergebnisse der jährlichen Hochschulpersonalerhebungen für den Berichtszeitraum von 1972 bis 1980 in weitgehend vergleichbarer Form zusammengestellt und erläutert. Für das Jahr 1977 wurden die Angaben über das hauptberufliche wissenschaftliche und künstlerische Personal aus der Individualbefragung sowie aus der Personalstandsstatistik des öffentlichen Dienstes entnommen, soweit dies nach der Datenlage methodisch vertretbar erschien. Das Programm der jährlichen Personalerhebung ist 1980 neueren Entwicklungen angepaßt und an einigen Stellen ergänzt worden.

Berichtskreis

Die Erhebungen nach dem Hochschulstatistikgesetz erstrecken sich auf alle Hochschulen im Bundesgebiet. Die nachstehende Übersicht zeigt die Verteilung der zur Personalstatistik berichtenden Hochschulen nach Hochschularten. Der Berichtskreis hat sich seit 1972 von 195 auf 239 Hochschulen im Jahr 1980 erweitert. Neben den Universitäten — zu ihnen zählen auch die technischen Universitäten und andere gleichrangige wissenschaftliche Hochschulen — hat vor allem die Zahl der Fachhochschulen zugenommen. Die Fachhochschulen sind vielfach aus den früheren Ingenieurschulen und höheren Fachschulen hervorgegangen. Zusammen mit den Verwaltungsfachhochschulen machten sie im Jahr 1980 zahlenmäßig mehr als die Hälfte aller Hochschulen aus⁵⁾.

	1972	1980
Universitäten	46	55
Gesamthochschulen	5	9
Pädagogische Hochschulen	20	15
Theologische Hochschulen	10	10
Kunsthochschulen	25	26
Fachhochschulen (einschl. Verwaltungsfachhochschulen)	89	124
Insgesamt	195	239

Gesamthochschulen bieten Studiengänge wissenschaftlicher Hochschulen und Fachhochschulen, zum Teil auch Studiengänge von Kunsthochschulen, an. Abweichend von früheren Veröffentlichungen zur Hochschulpersonalstatistik werden sie in diesem Bericht als eigene Hochschulart nachgewiesen. Pädagogische Hochschulen bestehen nur noch in drei Bundesländern als selbständige Einrichtungen; großenteils sind sie heute in Universitäten oder Gesamthochschulen einbezogen und werden zusammen mit diesen nachgewiesen. Selbständige theologische Hochschulen sowie Kunsthochschulen, denen Hochschulen für bildende Künste, für Gestaltung und Musik sowie für Film und Fernsehen zugerechnet werden, sind in ihrer Anzahl seit 1972 annähernd gleich geblieben.

Im Berichtsjahr 1980 zählten zum Berichtskreis der Fachhochschulen bereits 28 Verwaltungsfachhochschulen. Es handelt sich dabei um die verwaltungsinternen Fachhochschulen der Länder sowie die Fachhochschule des Bundes für öffentliche Verwaltung. Die Verwaltungsfachhochschulen werden in der Hochschulpersonalstatistik ab 1980 gesondert nachgewiesen; in den vorhergehenden Jahren waren sie — soweit bereits erfaßt — in der Gesamtzahl der Fachhochschulen enthalten. Es werden nur diejenigen staatlichen Fachhochschulen als „Verwaltungsfachhochschulen“ angesehen, an denen Nachwuchskräfte für den gehobenen nichttechnischen Verwaltungsdienst des Bundes und der Länder ausgebildet werden. Daneben gibt es weiterhin behördeninterne Hochschulen, die anderen Hochschularten zugeordnet sind.

Erhebungseinheiten und -tatbestände

Die Personalstatistik weist das gesamte an den Hochschulen haupt- oder nebenberuflich tätige Personal aus. Die Meldungen erfolgen unabhängig davon, ob ein förmliches Anstellungs- oder Vertragsverhältnis zur Hochschule besteht. Das Erhebungsprogramm umfaßt außer der Art des Dienst- und Beschäftigungsverhältnisses auch die Gliederung nach Lehr- und Forschungsbereichen sowie die Art der Finanzierung der Personalstellen. Zusätzlich zum Personal-Ist-Bestand melden die Hochschulen auch die Zahl der besetzten und nicht besetzten Stellen aus Personaltiteln des Haushaltsplans.

Das Merkmal „Dienst- und Beschäftigungsverhältnis“ wird bestimmt durch die Amts- bzw. Dienstbezeichnung sowie die dienstrechtliche Stellung der Beschäftigten. Bei den hauptberuflich Tätigen werden außerdem noch Voll- und Teilzeitbeschäftigte unterschieden. Im Jahr 1980 wurde dieser Merkmalskatalog in wichtigen Punkten weiterentwickelt: Die Gliederung der Amts- und Dienstbezeichnungen ist der geänderten Personalstruktur an den Hochschulen angepaßt worden, die sich durch das Hochschulrahmengesetz und die Folgeänderungen der Landeshochschulgesetze ergeben hat. In einer Übergangszeit werden in den einzelnen Bundesländern wegen der zum Teil langwierigen Überleitungsverfahren noch die alten Personalkategorien erfragt.

Zusätzlich aufgenommen wurde 1980 die Angabe über die Besoldungs- bzw. Vergütungsgruppen des hauptberuf-

¹⁾ Gesetz über eine Bundesstatistik für das Hochschulwesen (Hochschulstatistikgesetz — HStatG) in der Fassung der Bekanntmachung vom 21. April 1980 (BGBl. I S. 453).

²⁾ Die Ergebnisse dieser Erhebungen werden vom Statistischen Bundesamt regelmäßig in der Fachserie 11 Bildung und Kultur, Reihe 4.4 „Personal an Hochschulen“ veröffentlicht.

³⁾ Siehe „Wissenschaftliches und künstlerisches Personal der Hochschulen 1977“ in WiSta 12/1980, S. 856 ff.

⁴⁾ Personal an staatlichen Hochschulen. Ergebnis der Personalstandsstatistik des öffentlichen Dienstes am 30. Juni 1977, erschienen im Jahr 1980. Diese Arbeitsunterlage kann unmittelbar beim Statistischen Bundesamt, Gruppe VII C, angefordert werden.

⁵⁾ Die überdurchschnittliche Zunahme im Bereich der Fachhochschulen ist zu einem Teil auf kleinere private Fachhochschulen zurückzuführen, die 1972 ihren Personalbestand noch nicht gemeldet hatten, im übrigen auf die Neugründung von Verwaltungsfachhochschulen nach 1973.

lichen wissenschaftlichen und künstlerischen Personals. Damit sind Nachweise der Dienstbezeichnungsgruppen in Kombination mit den entsprechenden Besoldungs- oder Vergütungsgruppen sowie differenzierte Auswertungen zur Entwicklung der Personalstruktur an den Hochschulen möglich.

Schließlich wird ab 1980 das wissenschaftliche und künstlerische Personal nach dem Geschlecht getrennt erhoben. Somit können für den wissenschaftlichen Bereich erstmals jährliche Strukturzahlen über den Anteil der weiblichen Beschäftigten im Hochschuldienst vorgelegt werden.

Um eine Untergliederung des Personals nach Fachgebieten zu ermöglichen, werden die jeweils kleinsten organisatorischen Einheiten der Hochschulen ermittelt, für die Angaben über Personal und Stellen gemacht werden können. Dies können, je nach der Organisationsform der Hochschulen, Lehrstühle (z. B. Lehrstuhl für theoretische Physik), Institute (z. B. Institut für vergleichende Literatur- und Sprachwissenschaften) oder auch Fachbereiche bzw. zentrale Einrichtungen (z. B. Rechenzentrum) sein. Für jede dieser organisatorischen Einheiten wird von der Hochschule ein eigener Erhebungsbogen ausgefüllt. Die an den Organisationseinheiten orientierte Gliederung des Personals nach Fachgebieten ist nicht gleichzusetzen mit einer Gliederung nach Lehrfächern. So können z. B. Professoren mit dem Lehrfach Mathematik organisatorisch einem Institut für Wirtschafts- und Sozialstatistik zugeordnet sein.

Ergebnisse

Über 300 000 Beschäftigte an Hochschulen

An den Hochschulen des Bundesgebietes wurden im Jahr 1980 insgesamt 315 000 Beschäftigte gezählt; davon waren 245 000 (77,7 %) hauptberuflich und 70 000 (22,3 %) nebenberuflich tätig. Die Mehrzahl der Beschäftigten (82,4 %) gehörte den Universitäten an. Auf die übrigen Hochschularten entfielen folgende Anteile: Fachhochschulen 8,5 %, Gesamthochschulen 6,0 %, Kunsthochschulen 1,7 %, pädagogische Hochschulen 1,2 % und theologische Hochschulen 0,1 %.

Tabelle 1 zeigt die Veränderungen der Personalzahlen insgesamt und nach Hochschularten seit 1972. Danach hat sich die Zahl der Beschäftigten in nur acht Jahren um knapp 100 000 erhöht. Dies entspricht einer Zunahme um rd. 45 %. Ein relativ starker Anstieg in den Jahren von 1972 bis 1975 ist damit zu erklären, daß die Hochschulen sich zu dieser Zeit in einer Phase verstärkten Ausbaus befanden — auch die Studentenzahlen haben im gleichen Zeitraum um rd. 30 % zugenommen⁶⁾. Auch sind 1972 insbesondere die kleineren privaten und kirchlichen Fachhochschulen noch nicht vollständig erfaßt worden.

Nach 1975 hat sich die Zahl der Beschäftigten an den Universitäten und den meisten anderen Hochschulen weiter erhöht, wenn auch mit abgeschwächten Zuwachsraten (Schaubild 1). Die jährliche Zunahme betrug ab 1975 durchschnittlich 3 % und lag damit niedriger als die der Studentenzahlen (+ 4 %⁷⁾). Die Universitäten als größter Teilbereich verzeichneten seit 1975 einen Anstieg der Be-

⁶⁾ Siehe „Studenten im Sommersemester 1977“, in WiSta 9/1977, S. 596. — ⁷⁾ Siehe „Studenten im Wintersemester 1979/80“, in WiSta 4/1980, S. 263.

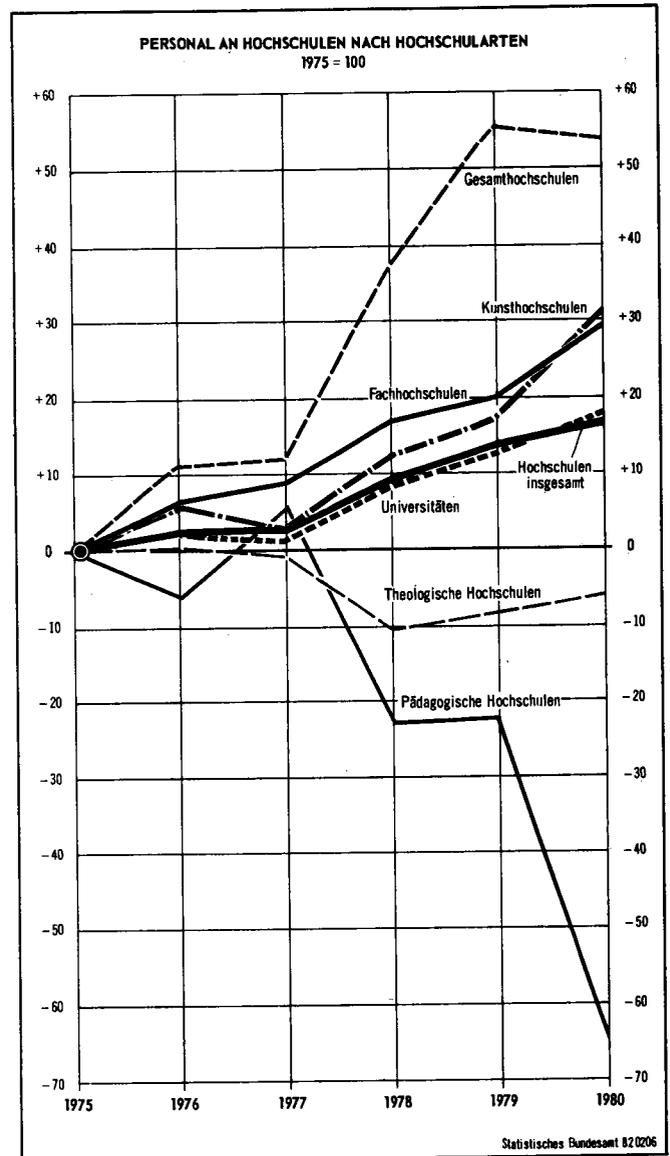
Tabelle 1: Personal an Hochschulen nach Hochschularten

Stichtag: 2. Oktober

Hochschulart	1972	1973	1974	1975	1976	1977 ¹⁾	1978	1979	1980
Insgesamt	218 425	245 654	257 632	270 212	276 509	276 976	294 694	309 549	315 437
Universitäten	182 820	202 793	212 020	222 020	225 993	224 724	240 206	254 568	259 960
Gesamthochschulen	1 848	8 876	10 821	12 304	13 685	13 810	16 917	16 236	18 937
Pädagogische Hochschulen	11 396	10 062	9 803	10 356	9 721	10 949	7 987	8 024	3 651
Theologische Hochschulen	412	488	470	500	502	496	448	468	470
Kunsthochschulen	3 203	3 701	4 004	4 148	4 396	4 273	4 658	4 919	5 434
Fachhochschulen ²⁾	18 746	19 735	20 515	20 883	22 212	22 724	24 479	25 334	26 985

¹⁾ Hauptberufliches Personal aus der Personalstandstatistik vom 30. 6. 1977, nebenberufliches Personal aus der Erhebung vom 2. 10. 1976. — ²⁾ Einschl. Verwaltungsfachhochschulen (1980 = 2 606 Beschäftigte).

Schaubild 1



schäftigten um 17,1 %. Stärker war der Zuwachs bei den Gesamthochschulen (+ 53,9 %), den Kunsthochschulen (+ 31,0 %) und den Fachhochschulen (+ 29,2 %). Die Zunahme bei den Fachhochschulen war allerdings zum Teil durch die Einrichtung der verwaltungsinternen Fachhochschulen bei Bund und Ländern bedingt; ohne die neuen „Beamtenfachhochschulen“ hätten die Personalzahlen in dieser Hochschulart nur um etwa 17 % zugenommen.

Die Zahl der Beschäftigten an theologischen Hochschulen hat leicht abgenommen (— 6,0 %). Einen drastischen Rückgang von 64,7 % hatten die pädagogischen Hochschulen zu verzeichnen. Diese rückläufige Entwicklung ist, wie eingangs erwähnt, überwiegend auf die Eingliederung früher selbständiger pädagogischer Hochschulen in Universitäten und Gesamthochschulen zurückzuführen. Für

längere Zeitreihen ist es daher sinnvoll, das Personal der Universitäten mit dem der pädagogischen Hochschulen zusammenzufassen.

Fast ein Viertel nebenberuflich Tätige

Von den 315 000 im Oktober 1980 an Hochschulen Beschäftigten übten 70 000 ihre Tätigkeit nebenberuflich aus (Tabelle 2). Das nebenberufliche Personal umfaßt die Lehrbeauftragten (33 %), Emeriti, Gast- und Honorarprofessoren sowie Tutoren und wissenschaftliche Hilfskräfte. Dazu kommen „sonstige Hilfskräfte“ (35 %), die zur Gruppe „Verwaltungs-, technisches und sonstiges Personal“ zählen. Die nebenberuflichen Tätigkeiten haben seit 1972 überdurchschnittlich zugenommen (+ 56 %), was vor allem auf die höhere Zahl der Lehrbeauftragten (+ 67 %) zurückzuführen ist. Bei den gemeldeten Lehrbeauftragten ist zu berücksichtigen, daß durch die Festlegung des Erhebungsstichtages auf den 2. Oktober nicht alle für ein Semester erteilten Lehraufträge erfaßt werden können. An vielen Hochschulen beginnt das Wintersemester — und somit die Laufzeit von Lehraufträgen — erst Mitte Oktober.

Das hauptberufliche Personal der Hochschulen hat zwischen 1972 und 1980 um 72 000 Beschäftigte zugenommen; dies entspricht einem Zuwachs von 41 %, der etwas unter dem Durchschnitt der gesamten Personalentwicklung (+ 45 %) liegt.

Bei der Bewertung der genannten Zahlen für das haupt- und nebenberufliche Personal ist zu beachten, daß es sich bei der jährlichen Personalmeldung der Hochschulen um eine Fallzählung handelt; erfaßt wird streng genommen nicht die Zahl der im Hochschulbereich tätigen Personen, sondern die der Beschäftigungsfälle. Dies hat keine Auswirkung auf die Zahl der hauptberuflich Tätigen, da es kaum vorkommt, daß zwei hauptberufliche Beschäftigungsverhältnisse einer Person zuzurechnen sind. Dagegen werden häufig neben einer hauptberuflichen Tätigkeit innerhalb oder außerhalb der Hochschule Lehraufträge zusätzlich, d. h. nebenberuflich, wahrgenommen. Die Anzahl der im Hochschulbereich nebenberuflich tätigen Personen muß demnach geringer angenommen werden als die der gemeldeten und nachgewiesenen Beschäftigungsfälle. Personenbezogene Angaben über Zahl und Art der Beschäftigungsverhältnisse sind erst aus der nächsten Individualerhebung des wissenschaftlichen und künstlerischen Personals 1983 zu erwarten.

Das Verfahren der Fallzählung hat für die nichtindividualisierte Personalstatistik dennoch seine Berechtigung: zum einen müssen die Hochschulen alle Tätigkeiten verorten — unabhängig von der Zahl der beschäftigten Personen — was in der Hochschulfinanzstatistik seinen Niederschlag findet. Zum anderen ist es sinnvoll, das gesamte Lehrangebot in Relation zu den Studentenzahlen (Nachfrageseite) zu setzen, z. B. für Zwecke der Kapazitätsermittlung.

Weniger offene Personalstellen

1980 wurden von den Hochschulen 217 000 besetzte und nicht besetzte Personalstellen gemeldet. Ein Vergleich mit dem hauptberuflichen „Personal-Ist-Bestand“ ist allerdings nur eingeschränkt möglich, da Hochschulangehörige bestimmter Dienstbezeichnungen Stellen anderer Personalkategorien innehaben können. Ebenso können aus einer Planstelle mehrere (in der Regel teilzeitbeschäftigte) Mitarbeiter finanziert werden, so daß in diesen Fällen die Anzahl der Personen größer ist als die der Stellen. Weiter werden im Personal-Ist-Bestand auch Personen erfaßt, die aus Sachtiteln bzw. Mitteln Dritter finanziert werden und die im Stellenplan nicht erscheinen. Diese Personalgruppe hat sich seit 1972 mehr als verdoppelt, während die Planstellen nur um ein Viertel zugenommen haben, also deutlich weniger als der Personalbestand. Nach 1975 hat sich der Bestand an Planstellen jährlich nur um durchschnittlich 1 % erhöht. Der geringen Zunahme stand eine etwas stärkere Ausnutzung der vorhandenen Planstellen gegenüber. Während noch 1972 über 10 % aller Planstellen nicht besetzt waren, ging dieser Anteil im Jahr 1980 auf 6,3 % zurück.

Die Zunahme der Teilzeitbeschäftigung im Hochschulbereich entspricht der allgemeinen Entwicklung⁹⁾. Seit 1972 hat der Anteil der Teilzeitbeschäftigten unter den hauptberuflich Tätigen sich mehr als verdoppelt. Allein von 1978 bis 1980 nahmen die Teilzeitkräfte an den Hochschulen mit rd. 8 000 ebenso stark zu wie in den sechs vorangegangenen Jahren.

Nur ein Drittel wissenschaftliches Personal

Von den 245 000 im Jahr 1980 hauptberuflich Tätigen gehörten 85 000 (35 %) dem wissenschaftlichen oder künstlerischen Personal.

⁹⁾ Siehe Fachserie 1, Reihe 4.2 „Sozialversicherungspflichtig beschäftigte Arbeitnehmer“. Die Teilzeitbeschäftigten unter den Angestellten nahmen, auf alle Wirtschaftszweige bezogen, von 1978 bis 1980 um 18,6 % zu.

Tabelle 2: Beschäftigte und Personalstellen an Hochschulen nach ausgewählten Hochschularten

Jahr (Stichtag: 2. 10.)	Beschäftigte insgesamt	Hauptberuflich Beschäftigte				Nebenberuflich Beschäftigte	Personalstellen		Aus Sachtiteln und Mitteln Dritter finanziertes Personal
		zusammen			darunter Teilzeitbeschäftigte		insgesamt	nicht besetzt	
		zusammen	Wissenschaftliches und künstlerisches Personal	Sonstiges Personal ¹⁾					
Anzahl									
Hochschulen insgesamt									
1972	218 425	173 816	65 803	108 013	11 783	44 608	172 240	10,2	9 761
1974	257 632	207 608	73 491	134 117	16 718	50 024	204 892	8,4	12 195
1976	276 509	218 818	76 693	142 125	19 932	57 691	209 759	7,5	12 630
1978	294 694	223 428	79 203	144 225	19 616	71 266	210 563	7,0	16 612
1980	315 437	245 815	85 234	160 581	27 322	69 622	217 120	6,3	24 834
darunter:									
Universitäten									
1972	182 820	147 976	49 648	98 328	9 968	34 843	145 282	9,2	9 035
1974	212 020	177 087	57 228	119 859	14 327	34 932	171 129	7,5	11 713
1976	225 993	184 784	58 686	126 098	16 687	41 209	173 786	6,7	11 988
1978	240 206	187 875	60 835	127 039	17 404	52 331	173 934	6,6	15 906
1980	259 960	210 704	67 971	142 733	23 843	49 257	181 912	5,7	23 919
Fachhochschulen ²⁾									
1972	18 746	13 549	7 825	5 725	968	5 198	15 433	14,9	80
1974	20 515	14 165	7 976	6 188	1 217	6 350	15 606	11,3	79
1976	22 212	15 308	8 493	6 816	1 223	6 904	16 294	10,0	87
1978	24 479	16 505	8 918	7 587	1 155	7 974	17 022	8,3	199
1980	26 985	17 303	9 221	8 082	1 317	9 681	18 041	9,1	305

¹⁾ Verwaltungs-, technisches und sonstiges Personal. — ²⁾ Einschl. Verwaltungsfachhochschulen.

rischen Personal und 160 000 (65 %) dem Verwaltungs-, technischen und sonstigen Personal an. Bei den Universitäten liegt der Anteil der im wissenschaftlichen Bereich Tätigen mit 32 % unter dem Durchschnitt. Die Fachhochschulen rechnen dagegen über 56 % ihrer Beschäftigten zum wissenschaftlichen Personal.

Der hohe Anteil des nichtwissenschaftlichen Personals — der sich seit 1972 noch erhöht hat — überrascht, weil es sich um Beschäftigte an Hochschulen handelt. Es ist dabei jedoch zu bedenken, daß für die Zuordnung die Art der Tätigkeit maßgeblich ist und nicht die wissenschaftliche Qualifikation des erfaßten Personals. Zum wissenschaftlichen Bereich zählen nur Beamte und Angestellte, die in Forschung und Lehre tätig sind, nicht dagegen das Verwaltungs-, Bibliotheks-, technische und sonstige Personal, selbst wenn es dem höheren Dienst angehört bzw. eine entsprechende Qualifikation besitzt. Neben den schon genannten Personalgruppen zählen Arbeiter, Praktikanten und Auszubildende zum nichtwissenschaftlichen Bereich, ebenso das Pflegepersonal an Hochschulkliniken.

An den Universitäten ein breiter akademischer Mittelbau

Im Jahr 1980 wurden an den Hochschulen über 85 000 hauptberuflich Beschäftigte gezählt, die wissenschaftlich oder künstlerisch tätig waren. Die Gesamtentwicklung seit 1972 sowie die Verteilung dieses Personalbestandes auf Personalgruppen und Hochschularten ist in Tabelle 3 dargestellt.

In dieser Tabelle sind die Gruppen „Professoren“, „Wissenschaftliche und künstlerische Mitarbeiter (einschließlich Hochschulassistenten)“ sowie „Lehrkräfte für besondere Aufgaben“ gebildet worden. Dies entspricht dem Hochschulrahmengesetz, durch das ältere Personalkategorien abgelöst werden⁹⁾.

Die Professoren nehmen Aufgaben in Wissenschaft und Kunst, Forschung und Lehre in ihren Fächern selbständig wahr. Die Personalgruppe „Professoren“ umfaßte 1980 alle in die Besoldungsgruppen C 2 bis C 4 übergeleiteten Hochschullehrer sowie Abteilungsvorsteher und Professoren, wissenschaftliche Räte und Professoren, leitende Oberärzte oder Oberärzte, die in den bisherigen Besoldungsstufen für Hochschullehrer (H 2 bis H 5) verblieben waren.

Hochschulassistenten werden nach Besoldungsgruppe C 1 vergütet. Sie werden als Beamte auf Zeit (in der Regel sechs Jahre) im Hochschuldienst beschäftigt. Hochschulassistenten haben die Aufgabe, in Forschung und Lehre die für eine Habilitation erforderlichen oder gleichwertige wissenschaftliche Leistungen zu erbringen. Bis 1979 wurden die Hochschulassistenten nicht gesondert nachgewiesen,

⁹⁾ Eine Übersicht über die Zuordnung der Amts- und Dienstbezeichnungen findet sich im Anhang der Fachserie 11, Reihe 4.4 „Personal an Hochschulen 1980“.

daher werden sie im Zeitvergleich den wissenschaftlichen und künstlerischen Mitarbeitern zugeordnet.

Wissenschaftliche Mitarbeiter sind die den Fachbereichen, den wissenschaftlichen Einrichtungen oder den Betriebseinheiten zugeordneten Beamten und Angestellten, denen wissenschaftliche Dienstleistungen obliegen. Entsprechendes gilt für die künstlerischen Mitarbeiter. Dazu zählen die nicht als Professoren übergeleiteten Universitätsdozenten, wissenschaftlichen Assistenten und Oberassistenten, akademischen Räte, Oberräte und Direktoren sowie die angestellten wissenschaftlichen und künstlerischen Mitarbeiter.

Soweit überwiegend eine Vermittlung praktischer Fertigkeiten und Kenntnisse erforderlich ist, die nicht die Einstellungsvoraussetzungen für Professoren erfordert, kann sie hauptberuflich tätigen „Lehrkräften für besondere Aufgaben“ übertragen werden. Zu dieser Personalgruppe rechnen Studienräte, Oberstudienräte und Studiendirektoren im Hochschuldienst sowie Fachlehrer, technische Lehrer und Lektoren.

Die Verteilung des Personals auf die genannten Gruppen zeigt trotz der Änderungen und Verschiebungen aufgrund der Folgeverordnungen zum Hochschulrahmengesetz ein über acht Jahre wenig verändertes Bild. Die Professoren haben ihren Anteil von knapp 32 auf 33 % leicht vergrößert, auf die Gruppe der wissenschaftlichen und künstlerischen Mitarbeiter entfielen nahezu gleichbleibend knapp 63 %, die Zahl der Lehrkräfte für besondere Aufgaben hat um zwei Prozentpunkte auf 4 % abgenommen.

Der für den gesamten Hochschulbereich ausgewiesene Personalaufbau — ein Drittel Professoren und fast zwei Drittel akademischer Mittelbau — zeigt bei den einzelnen Hochschularten allerdings große Unterschiede. Während bei den Universitäten 1980 rd. 72 % aller Beschäftigten dem akademischen Mittelbau angehörten, wird der Personalbestand im Fachhochschulbereich von den Professoren bestimmt; 86 % aller im wissenschaftlichen Dienst hauptberuflich Tätigen rechnet hier zur Personalgruppe der Professoren. Bei den Gesamthochschulen belief sich der Anteil der Professoren auf 43 %, bei den Kunsthochschulen betrug er 61 %.

Die Unterschiede zwischen den Hochschularten werden durch die Relation zu den jeweils entsprechenden Studentenzahlen verdeutlicht (Tabelle 4). Während 1980 der Betreuungsbereich jedes Universitätsprofessors mit 45 Studenten deutlich über dem Durchschnitt (37 Studenten) lag, war diese Relation bei den Fachhochschulen um die Hälfte niedriger. Allgemein hat sich der Betreuungsbereich für Professoren, aber auch für alle hauptberuflich wissenschaftlich oder künstlerisch Tätigen, seit 1972 vergrößert, da sich die Studentenzahlen stärker erhöht haben als der Personalbestand der Hochschulen.

Tabelle 3: Hauptberufliches wissenschaftliches und künstlerisches Personal an Hochschulen nach Personalgruppen und Hochschularten

Hochschulart	Jahr (Stichtag 2. 10.)	Personal insgesamt	Davon					
			Professoren		Wissenschaftliche und künstlerische Mitarbeiter ¹⁾		Lehrkräfte für besondere Aufgaben	
			Anzahl	%	Anzahl	%	Anzahl	%
Universitäten (einschl. theologische und pädagogische Hochschulen)	1972	55 777	13 145	23,6	39 671	71,1	2 961	5,3
	1976	62 939	15 570	24,7	45 683	72,6	1 687	2,7
	1980	69 558	17 218	24,8	50 363	72,4	1 973	2,8
Gesamthochschulen	1972	831	187	22,5	434	52,2	210	25,3
	1976	3 644	1 641	45,0	1 691	46,4	312	8,6
	1980	4 780	2 066	43,2	2 548	53,3	166	3,5
Kunsthochschulen	1972	1 370	728	53,1	244	17,8	398	29,1
	1976	1 617	866	53,6	159	9,8	592	36,6
	1980	1 675	1 025	61,2	201	12,0	449	26,8
Fachhochschulen ²⁾	1972	7 825	6 711	85,8	707	9,0	407	5,2
	1976	8 493	7 449	87,7	545	6,4	498	5,9
	1980	9 221	7 909	85,8	490	5,3	822	8,9
Insgesamt	1972	65 803	20 771	31,6	41 056	62,4	3 976	6,0
	1976	76 693	25 526	33,3	48 078	62,7	3 089	4,0
	1980	85 234	28 220	33,1	53 602	62,9	3 412	4,0

¹⁾ 1980 einschl. Hochschulassistenten. — ²⁾ Einschl. Verwaltungsfachhochschulen.

Tabelle 4: Studenten und Betreuungsrelationen nach Hochschularten

Hochschulart	Jahr (Stichtag 2. 10.) ²⁾	Studenten		
		insgesamt	je Beschäftigten ¹⁾	je Professor
Universitäten (einschl. theologische und pädagogische Hochschulen)	1972	507,1	9,2	38,6
	1976	650,9	10,3	41,8
	1980	753,9	10,8	43,8
Gesamthochschulen ³⁾	1972	27,2
	1976	49,0	13,4	29,9
	1980	69,9	14,6	33,9
Kunsthochschulen	1972	14,0	10,2	19,3
	1976	15,3	9,5	17,7
	1980	18,3	11,0	17,9
Fachhochschulen ⁴⁾	1972	109,9	14,1	16,4
	1976	157,0	18,5	21,1
	1980	202,0	21,9	25,5
insgesamt ...	1972	658,2	10,0	31,7
	1976	872,1	11,4	34,2
	1980	1 044,2	12,3	37,0

¹⁾ Hauptberufliches wissenschaftliches und künstlerisches Personal. — ²⁾ Bei den Studentenzahlen gilt das jeweilige Wintersemester, z. B. 1972 = WS 1972/73. — ³⁾ Betreuungrelation für 1972 wegen abweichender Datenbasis der Studentenstatistik nicht nachweisbar. — ⁴⁾ Einschl. Verwaltungsfachhochschulen.

Anteil der Frauen leicht gestiegen

Zum hauptberuflichen wissenschaftlichen Personal zählten 1980 10 696 (12,6 %) Frauen (Tabelle 5). Vergleichszahlen liegen nur aus der Individualerhebung des Jahres 1977 vor¹⁾. Am 30. Juni 1977 waren danach 11,0 % der in Forschung und Lehre hauptberuflich Tätigen weiblichen Geschlechts. In drei Jahren hat sich somit ihr Anteil um 1,6 % erhöht. Wegen der nicht voll vergleichbaren Datenbasis (bis 10 % Untererfassung im Jahr 1977) sind diese geringen Anteilsverschiebungen nur eingeschränkt als Veränderungen zu deuten.

Tabelle 5: Hauptberufliches weibliches wissenschaftliches und künstlerisches Personal an Hochschulen nach Personalgruppen

Personalgruppen	2. 10. 1980		dagegen 30. 6. 1977 ¹⁾	
	Anzahl	%	Anzahl	%
Professoren	1 490	5,3	1 414	5,5
Wissenschaftliche und künstlerische Mitarbeiter (einschl. Hochschulassistenten)	8 288	15,6	5 708	13,4
Lehrkräfte für besondere Aufgaben	917	26,9	586	26,3
insgesamt ...	10 696	12,6	7 708	11,0

¹⁾ Individualerhebung des wissenschaftlichen und künstlerischen Personals 1977

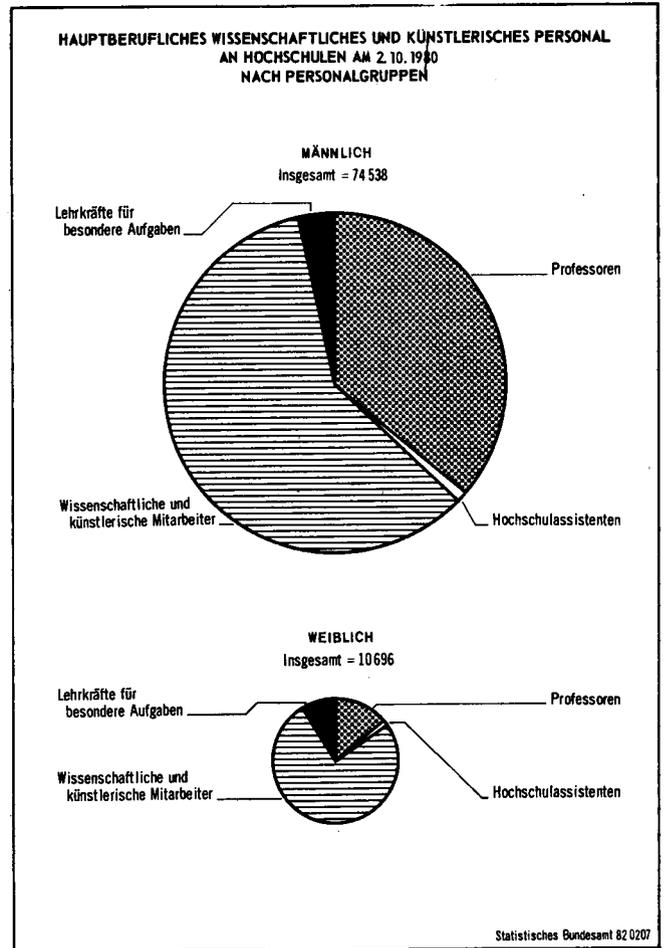
gen zu deuten. Für diese Steigerung war die Zunahme der wissenschaftlichen und künstlerischen Mitarbeiterinnen maßgebend. Der Anteil der weiblichen Beschäftigten in dieser Personalgruppe erhöhte sich von 13,4 % im Jahr

¹⁰⁾ Siehe „Wissenschaftliches und künstlerisches Personal an Hochschulen 1977“ in WiSta 12/1980.

Tabelle 6: Hauptberufliches wissenschaftliches und künstlerisches Personal an Hochschulen nach Fächergruppen
Stichtag: 2. Oktober

Fächergruppe	insgesamt						Darunter Professoren					
	1972		1976		1980		1972		1976		1980	
	Anzahl	%	Anzahl	%	Anzahl	%	Anzahl	%	Anzahl	%	Anzahl	%
Sprach- und Kulturwissenschaften	12 822	19,5	12 670	16,5	13 527	15,9	4 025	19,4	4 886	19,1	5 273	18,7
Sport	545	0,8	746	1,0	862	1,0	128	0,6	174	0,7	177	0,6
Wirtschafts- und Gesellschaftswissenschaften	6 631	10,1	9 063	11,8	10 872	12,8	2 626	12,6	4 052	15,9	4 986	17,7
Mathematik, Naturwissenschaften	12 589	19,1	15 177	19,8	17 474	20,5	3 400	16,4	4 570	17,9	4 921	17,4
Humanmedizin	14 390	21,9	17 103	22,3	17 788	20,9	2 303	11,1	2 667	10,5	3 226	11,4
Veterinärmedizin	674	1,0	672	0,9	870	1,0	202	1,0	206	0,8	209	0,7
Agrar-, Forst- und Ernährungswissenschaften	1 778	2,7	1 982	2,6	2 229	2,6	693	3,3	752	3,0	771	2,7
Ingenieurwissenschaften	11 609	17,6	13 268	17,3	14 902	17,5	5 757	27,7	6 222	24,4	6 427	22,8
Kunst, Kunstwissenschaft	2 510	3,8	2 868	3,7	2 941	3,5	1 275	6,1	1 532	6,0	1 717	6,1
Zentrale Einrichtungen und ohne Angabe	2 259	3,4	3 153	4,1	3 772	4,4	365	1,8	465	1,8	514	1,8
insgesamt ...	65 803	100	76 693	100	85 234	100	20 771	100	25 526	100	28 220	100

Schaubild 2



1977 auf 15,6 % im Jahr 1980. Nach wie vor gehörten die meisten Wissenschaftlerinnen dem akademischen Mittelbau an (77,5 %), knapp 14 % waren Professorinnen und 8,5 % waren den Lehrkräften für besondere Aufgaben zuzurechnen.

Während der Gruppe der Lehrkräfte für besondere Aufgaben über ein Viertel Frauen angehörten (26,9 %), machte der Frauenanteil bei den wissenschaftlichen und künstlerischen Mitarbeitern nur knapp 16 % aus. Von den Hochschulassistenten waren 9 % weiblichen Geschlechts, von den Professoren nur 5,3 %.

Fachliche Gliederung

Die fachliche Gliederung des hauptberuflichen wissenschaftlichen und künstlerischen Personals wird in den Tabellen 6 und 7 sowie in der ausführlichen Tabelle auf S. 19 für den Zeitraum von 1972 bis 1980 dargestellt.

Die Zuordnung der gemeldeten kleinsten organisatorischen Einheiten (Fachgebiete) zu den hier unterschiede-

nen 62 Lehr- und Forschungsbereichen bzw. 10 Fächergruppen entspricht der für alle Hochschulstatistiken gültigen Systematik, die seit einigen Jahren stufenweise in den Veröffentlichungen der bundeseinheitlichen Hochschulstatistik eingeführt worden ist. Die Erhebung des Hochschulpersonals erfolgte bis 1979 auf der Grundlage eines älteren Fachgebietsschlüssels, der dieser Systematik nicht voll entsprach. Daher wurde das gesamte auf Datenträgern gespeicherte Ausgangsmaterial für die Jahre 1972 bis 1979 inzwischen mit Hilfe des Allgemeinen Statistischen Informationssystems des Bundes (STATIS-BUND) umgruppiert.

Die Angaben aus den jährlichen Hochschulmeldungen wurden durch Zahlen über das hauptberufliche wissenschaftliche und künstlerische Personal aus der Individualerhebung 1977 ergänzt. Ein Vergleich der absoluten Zahlen ist wegen einer relativ großen Untererfassung des betrachteten Personenkreises bei der Individualbefragung (rd. 10 %) nicht sinnvoll. Es lassen sich jedoch bessere Aussagen über die fachlich-organisatorische Zugehörigkeit der Beschäftigten im Zeitvergleich gewinnen.

Tabelle 6 zeigt die Verteilung des hauptberuflichen wissenschaftlichen Personals auf die Fächergruppen. Jeweils ein Fünftel der Beschäftigten war 1980 dem Bereich „Mathematik, Naturwissenschaften“ (20,5 %) und der Humanmedizin (20,9 %) zuzuordnen. Ebenfalls relativ hohe Personalanteile weisen die Ingenieurwissenschaften (17,5 %), die Sprach- und Kulturwissenschaften (15,9 %) sowie die Wirtschafts- und Gesellschaftswissenschaften (12,8 %) auf.

Seit 1976 war eine Zunahme der personellen Ausstattung vor allem in den ingenieur-, wirtschafts- und naturwissenschaftlichen Fächern festzustellen. Die Entwicklung in den Lehr- und Forschungsbereichen Maschinenbau, Elektrotechnik, Informatik, Physik, Chemie und Pharmazie war hierfür maßgebend¹¹⁾. Dagegen hat sich der Personalbestand im betrachteten Zeitraum von vier Jahren in „Humanmedizin“ nur um 4 %, in der Fächergruppe „Sprach- und Kulturwissenschaften“ um 6 % erhöht, bei einem durchschnittlichen Zuwachs des hauptberuflichen wissenschaftlichen und künstlerischen Personals von 11 %.

Die Verteilung des Hochschulpersonals nach Fächergruppen wurde durch institutionelle Änderungen beeinflusst. Der Ausbau der Fachhochschulen und die Einrichtung der Verwaltungsfachhochschulen wirkten sich auch auf die Anteile der Fächergruppen aus. Der relative Rückgang des Lehrstudiums spiegelt sich zum Teil in der Personalentwicklung im Bereich der Sprach- und Kulturwissenschaften wider.

Von den Gesamtzahlen abweichende fachliche Schwerpunkte ergaben sich für die in Lehre und Forschung im Hochschulbereich tätigen Frauen (Tabelle 7 und Schaubild 2). Von den rd. 10 000 weiblichen Beschäftigten gehörte über die Hälfte den Fächergruppen Humanmedizin (33,3 %) sowie Sprach- und Kulturwissenschaften (22,6 %) an. 12 % der Frauen waren im Bereich der Wirtschafts- und Gesellschaftswissenschaften tätig. Gegenüber den Ergebnissen der Individualerhebung von 1977 ist der Anteil der Naturwissenschaftlerinnen von 10,8 auf 11,7 % gestiegen, auch im Bereich der Ingenieurwissenschaften (einschließlich Agrar-, Forst- und Ernährungswissenschaften) sind mehr Frauen als 1977 zu verzeichnen¹²⁾.

23 % aller Professoren im Bereich der Ingenieurwissenschaften

Tabelle 6 zeigt, daß sich die Zahl und Verteilung der Professoren nach Fächergruppen verändert hat. Seit 1972 hatte die Gruppe der Professoren um 7 500 Personen zugenommen (+ 36,1 %). Eine überdurchschnittliche Zunahme war bei den Professoren der Fächergruppen „Wirtschafts- und Gesellschaftswissenschaften“ (+ 87,6 %), „Mathematik, Naturwissenschaften“ (+ 44,1 %) und „Humanmedizin“ (+ 39 %) zu verzeichnen.

¹¹⁾ Siehe Tabelle S. 19 — ¹²⁾ Siehe „Wissenschaftliches und künstlerisches Personal an Hochschulen 1977“ in WiSta 12/1980, S. 859 f.

Schaubild 3

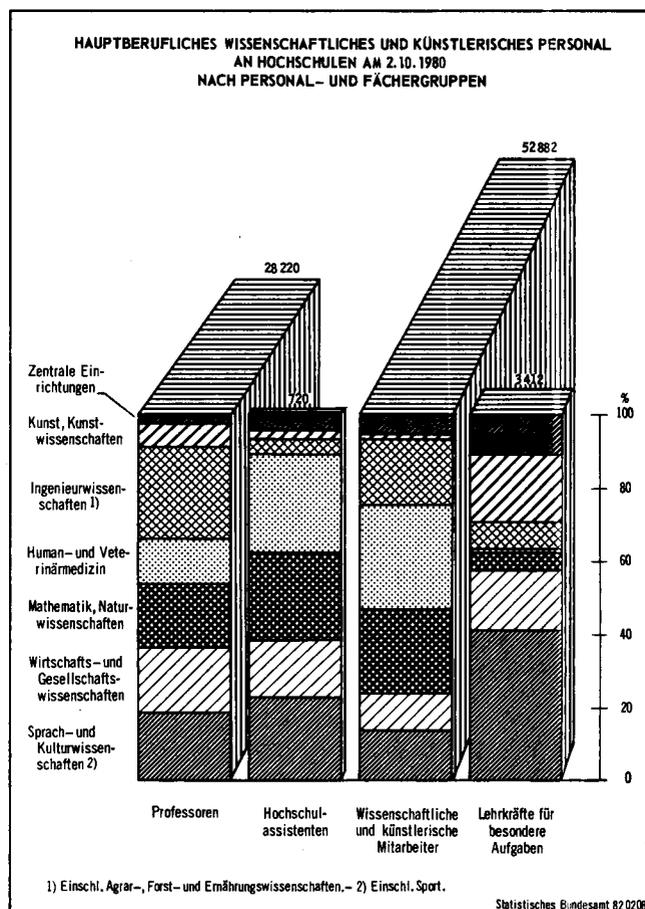


Tabelle 7 zeigt darüber hinaus die Besetzung der vier Personalkategorien innerhalb der Fächergruppen im Jahr 1980. Während in der Fächergruppe „Mathematik, Naturwissenschaften“ oder in der „Humanmedizin“ neben den Professoren eine große Anzahl von wissenschaftlichen Mitarbeitern tätig war, gab es bei den Wirtschafts- und Gesellschaftswissenschaften fast ebensoviele Professoren wie wissenschaftliche Mitarbeiter. Zur Fächergruppe „Kunst, Kunstwissenschaften“ rechneten sogar weniger künstlerische Mitarbeiter als Professoren. Fast jeder vierte Professor ist auf dem Gebiet der Ingenieurwissenschaften tätig (Schaubild 3). Dies läßt sich vor allem durch den

Tabelle 7: Hauptberufliches wissenschaftliches und künstlerisches Personal am 2. Oktober 1980 nach Personal- und Fächergruppen

Fächergruppe	Insgesamt		Professoren	Hochschulassistenten	Wissenschaftliche und künstlerische Mitarbeiter	Lehrkräfte für besondere Aufgaben
	insgesamt	darunter weiblich				
Sprach- und Kulturwissenschaften	13 527	2 422	5 273	163	6 906	1 185
Sport	862	161	177	1	466	218
Wirtschafts- und Gesellschaftswissenschaften	10 872	1 312	4 986	111	5 212	563
Mathematik, Naturwissenschaften	17 474	1 247	4 921	173	12 223	157
Humanmedizin	17 788	3 562	3 226	179	14 352	31
Veterinärmedizin	870	175	209	15	646	—
Agrar-, Forst- und Ernährungswissenschaften	2 229	282	771	7	1 409	43
Ingenieurwissenschaften	14 902	317	6 427	24	8 234	217
Kunst, Kunstwissenschaften	2 941	514	1 717	17	573	634
Zentrale Einrichtungen und ohne Angabe ...	3 772	705	514	30	2 864	364
Insgesamt ...	85 234	10 696	28 220	720	52 882	3 412

hohen Anteil der Professoren an Fachhochschulen erklären, auf den an anderer Stelle hingewiesen wurde.

Ein Drittel der Lehrkräfte für besondere Aufgaben ist im Bereich der Sprach- und Kulturwissenschaften beschäftigt. Dieser Anteil wird bestimmt durch die Anzahl der ausländischen Lektoren, die zum größten Teil dieser Fächergruppe angehören.

Hochschulassistenten sind vorwiegend im medizinischen Bereich sowie in der Fächergruppe „Mathematik, Naturwissenschaften“ tätig. Ihr Anteil am hauptberuflichen wissenschaftlichen und künstlerischen Personal ist mit 0,8 % noch sehr gering.

Anderungen in der Besoldungsstruktur

In Tabelle 8 werden die in der ausführlichen Tabelle auf S. 20 dargestellten Ergebnisse des Jahres 1980 für die Gruppe der Hochschullehrer den Zahlen aus der Personalstandsstatistik von 1977 gegenübergestellt. Einbezogen wurden alle Hochschullehrer, die im Vergleichszeitraum nach den C- oder H-Kategorien besoldet wurden.

Tabelle 8: Hochschullehrer nach Besoldungsgruppen

Besoldungsgruppen	30. 6. 1977		2. 10. 1980	
	Anzahl	%	Anzahl	%
C 3, 4, H 4, 5	8 564	27,0	18 560	49,7
C 2, H 3	8 634	27,3	9 103	24,4
C 1, H 2	7 333	23,1	2 692	7,2
H 1	7 158	22,6	6 997	18,7
Insgesamt ...	31 689	100	37 352	100

Dabei ergibt sich, daß der Anteil der Professoren in den oberen Besoldungsgruppen erheblich zugenommen hat. Die Hälfte aller Hochschullehrer waren 1980 in die zwei höchsten Besoldungsklassen C 3 und C 4 bzw. H 4 und H 5 eingestuft. (1977: 27,0 %).

Das Bundesbesoldungsgesetz¹³⁾ schreibt vor, die durch das Hochschulrahmengesetz erfaßten Professoren an wis-

¹³⁾ Bundesbesoldungsgesetz in der Fassung der Bekanntmachung vom 1. September 1980 (BGBl I S. 2081).

senchaftlichen Hochschulen auf Planstellen in den Besoldungsgruppen C 2, C 3 und C 4 sowie die Professoren an Fachhochschulen entsprechend in den Gruppen C 2 und C 3 auszubringen. Die Hochschulassistenten werden mit C 1 besoldet.

Die Tabelle auf S. 20 zeigt, daß von 37 352 gemeldeten Hochschullehrern bereits 28 043 (75 %) in C-Besoldungsgruppen übergeleitet waren, davon 33,6 % in der Besoldungsgruppe C 4, 32,5 % in C 3, 31,3 % in C 2 und 2,6 % in C 1. Nach Hochschularten differenziert ergeben sich erhebliche Unterschiede zwischen den wissenschaftlichen Hochschulen und den Fachhochschulen. An Universitäten wird jeder zweite Professor mit C 4 besoldet, 32 % mit C 3 und 15 % mit C 2. An Fachhochschulen wurden dagegen nur 0,5 % der Professoren mit C 4, 35 % in C 3, aber 64,5 % in C 2 eingestuft.

Diese unterschiedliche Besoldungsstruktur war vom Gesetzgeber gewollt. Für die Planstellen der Professoren werden im Bundesbesoldungsgesetz Obergrenzen festgelegt, die nicht überschritten werden dürfen. Bei einem Dienstherrn darf die Zahl der Planstellen für Professoren an wissenschaftlichen Hochschulen in den Besoldungsgruppen C 3 und C 4 zusammen 80 %, in der Besoldungsgruppe C 4 45 % der Gesamtzahl der Planstellen für Professoren an wissenschaftlichen Hochschulen nicht überschreiten. Ebenso darf die Zahl der Planstellen für Professoren an Fachhochschulen in der Besoldungsgruppe C 3 50 % der Gesamtzahl der Planstellen für Professoren an Fachhochschulen nicht überschreiten. Die obengenannten Größenangaben zeigen, daß die Universitäten diesen Rahmen voll ausschöpfen, während die Fachhochschulen mit 35 % C 3-Professoren noch unter der Obergrenze liegen.

Detailliertere Aussagen über den Fortgang der Überleitung nach dem Hochschulrahmengesetz sind aufgrund des vorliegenden Datenmaterials noch nicht möglich. Weitere Auswertungen hierzu werden aufgrund der Personalerhebung 1981 erwartet, deren Bundesergebnis in einem späteren Beitrag in dieser Zeitschrift dargestellt werden soll.

Dipl.-Volkswirt Sibylle Engelke

T a b e l l e n t e i l

1 Zusammenfassende Übersichten

1.1 Personal und Stellen sowie Studenten nach Ländern 1972 - 1980.

Land	Jahr	Personal	Davon		Stellen laut Haushaltsplan			Studenten	Betreuungs- relation 1)
			Wissen- schaftliches und künstlerisches Personal	Verwaltungs-, technisches und sonstiges Personal	ins- gesamt	darunter nicht besetzt			
						Anzahl	%		
<u>Schleswig-Holstein</u>	1972	8 376	2 570	5 808	7 080	482	6,8	18 122	7,1
	1973	8 581	2 791	5 792	7 131	475	6,7	18 675	6,7
	1974	8 723	2 799	5 924	7 539	893	11,9	19 244	6,9
	1975	8 659	2 692	5 967	6 863	563	8,2	20 246	7,5
	1976	9 152	2 762	6 390	7 009	1 180	16,8	19 939	7,2
	1977a)	2 037	2 037	20 191	.
	1978	9 567	2 969	6 598	7 010	1 036	14,8	20 858	7,0
	1979	10 033	3 040	6 993	7 206	1 438	20,0	21 771	7,2
	1980	10 394	3 334	7 060	7 878	227	2,9	23 171	7,0
<u>Hamburg</u>	1972	9 895	3 629	6 268	8 812	776	8,8	32 632	9,0
	1973	10 533	4 427	6 108	9 319	995	10,7	32 976	7,5
	1974	10 806	4 862	5 946	9 231	806	8,7	34 461	7,1
	1975	11 362	5 108	6 255	9 670	638	6,6	36 634	7,2
	1976	10 577	4 272	6 307	9 661	898	9,3	37 816	8,9
	1977a)	3 025	3 025	39 148	.
	1978	14 988	5 666	9 322	10 261	583	5,7	41 936	7,4
	1979	13 256	5 010	8 247	10 224	766	7,5	44 464	8,9
	1980	14 028	5 371	8 657	10 317	668	6,5	49 718	9,3
<u>Niedersachsen</u>	1972	17 041	6 832	10 211	12 627	1 021	8,0	56 649	8,3
	1973	23 702	8 222	15 480	18 169	1 668	9,2	64 028	7,8
	1974	25 441	8 653	16 788	19 515	1 665	8,5	70 172	8,1
	1975	28 413	10 319	18 097	21 191	1 551	7,3	73 856	7,2
	1976	28 358	10 241	18 121	21 027	1 428	6,8	76 674	7,5
	1977a)	7 344	7 344	79 118	.
	1978	30 679	10 808	19 871	22 414	1 702	7,6	81 881	7,6
	1979	33 747	11 314	22 432	24 054	1 358	5,6	85 623	7,6
	1980	33 857	12 567	21 290	18 973	1 626	8,6	91 557	7,3
<u>Bremen</u>	1972	1 419	785	706	1 250	246	19,7	5 817	7,4
	1973	1 603	783	821	1 707	442	25,9	6 491	8,3
	1974	1 783	743	1 041	1 950	421	21,6	7 133	9,6
	1975	2 335	1 048	1 287	1 853	281	15,2	7 243	6,9
	1976	2 491	1 150	1 342	1 910	241	12,6	8 527	7,4
	1977a)	626	626	9 755	.
	1978	2 822	1 320	1 502	1 821	59	3,2	10 153	7,7
	1979	3 223	1 463	1 760	1 945	91	4,7	11 045	7,6
	1980	3 855	1 877	1 978	2 117	105	4,9	11 943	6,4
<u>Nordrhein-Westfalen</u>	1972	48 557	20 671	27 886	40 760	5 322	13,1	187 862	9,1
	1973	59 575	23 194	36 381	47 066	5 854	12,4	208 676	9,0
	1974	62 592	24 327	38 267	49 612	5 159	10,4	229 048	9,4
	1975	65 567	24 598	40 973	50 895	5 272	10,4	247 738	10,1
	1976	68 714	25 862	42 856	51 472	3 969	7,7	266 091	10,3
	1977a)	19 609	19 609	281 307	.
	1978	75 907	27 831	48 076	53 856	3 710	6,9	297 083	10,7
	1979	79 854	28 123	51 731	55 571	3 407	6,1	308 796	11,0
	1980	82 418	29 802	52 616	56 556	3 854	6,8	334 905	11,2
<u>Hessen</u>	1972	26 615	9 333	17 284	22 304	1 814	8,1	67 243	7,2
	1973	27 949	10 600	17 350	23 069	2 276	9,9	72 760	6,9
	1974	28 767	10 815	17 953	24 041	1 939	8,0	78 173	7,2
	1975	29 282	10 642	18 645	24 364	1 606	6,6	81 084	7,6
	1976	29 386	11 597	17 790	23 777	1 411	5,9	82 643	7,1
	1977a)	6 732	6 732	83 202	.
	1978	30 754	11 337	19 417	24 238	1 477	6,1	84 720	7,5
	1979	29 762	11 167	18 595	24 068	1 243	5,2	87 304	7,8
	1980	32 166	14 776	17 390	23 595	1 300	5,5	92 356	6,3

1) Studenten je Lehrperson (= Angehörige des wissenschaftlichen und künstlerischen Personals).

a) Hauptberufliches wissenschaftliches und künstlerisches Personal.

1 Zusammenfassende Übersichten

1.1 Personal und Stellen sowie Studenten nach Ländern 1972 - 1980

Land	Jahr	Personal	Davon		Stellen laut Haushaltsplan			Studenten	Betreuungsrelation 1)
			Wissenschaftliches und künstlerisches Personal	Verwaltungs-, technisches und sonstiges Personal	insgesamt	darunter nicht besetzt			
						Anzahl	%		
<u>Rheinland-Pfalz</u>	1972	9 184	3 408	5 776	7 983	873	10,9	26 631	7,8
	1973	9 557	3 482	6 076	8 642	619	7,2	30 619	8,8
	1974	9 891	3 644	6 248	8 969	588	6,6	33 845	9,3
	1975	10 454	3 735	6 721	9 363	717	7,7	36 136	9,7
	1976	10 475	4 136	6 340	8 792	437	4,9	36 921	8,9
	1977a)	3 086	3 086	37 965	.
	1978	10 922	4 576	6 346	8 836	495	5,6	38 569	8,4
	1979	11 457	4 746	6 711	8 959	373	4,2	40 117	8,5
	1980	11 382	5 028	6 355	9 498	431	4,5	42 491	8,5
<u>Baden-Württemberg</u>	1972	41 305	17 695	23 612	27 096	2 124	7,8	106 043	6,0
	1973	45 032	17 694	27 340	32 281	4 267	13,2	119 088	6,7
	1974	45 639	17 726	27 916	34 036	2 092	6,1	127 365	7,2
	1975	47 581	18 616	28 968	33 928	2 008	5,9	132 093	7,1
	1976	46 968	18 343	28 629	33 738	2 412	7,1	135 610	7,4
	1977a)	9 703	9 703	138 195	.
	1978	45 924	19 159	26 766	29 551	1 513	5,1	138 326	7,2
	1979	49 075	19 496	29 579	30 429	1 629	5,4	140 043	7,2
	1980	49 184	21 664	27 520	29 575	1 438	4,9	147 767	6,8
<u>Bayern</u>	1972	31 809	12 918	18 895	25 646	2 415	9,4	93 513	7,2
	1973	33 339	13 478	19 861	27 269	2 682	9,8	102 480	7,6
	1974	35 652	14 230	21 421	29 953	2 201	7,3	111 250	7,8
	1975	38 212	15 334	22 878	30 777	2 167	7,0	119 348	7,8
	1976	42 068	17 114	24 954	31 431	2 160	6,9	124 000	7,3
	1977a)	10 966	10 966	132 100	.
	1978	43 645	17 601	26 044	31 528	1 940	6,2	138 743	7,9
	1979	45 704	17 972	27 733	32 518	2 191	6,7	143 387	8,0
	1980	43 656	18 652	25 004	33 952	2 034	6,0	152 955	8,2
<u>Saarland</u>	1972	3 796	1 991	1 805	1 850	55	2,9	12 924	6,5
	1973	3 883	1 784	2 100	1 998	51	2,6	12 884	7,2
	1974	3 961	2 390	1 571	1 982	22	1,1	13 309	5,6
	1975	3 717	2 304	1 414	2 281	51	2,2	14 071	6,1
	1976	3 785	2 328	1 457	2 513	95	3,8	14 476	6,2
	1977a)	1 171	1 171	14 620	.
	1978	3 696	1 744	1 952	2 486	103	4,1	15 316	8,8
	1979	6 717	2 063	4 654	5 316	284	5,3	15 209	7,4
	1980	6 934	2 109	4 825	5 237	246	4,7	15 934	7,6
<u>Berlin</u>	1972	20 357	8 333	12 025	16 833	2 449	14,5	50 768	6,1
	1973	21 900	8 779	13 123	18 235	2 744	15,0	58 223	6,6
	1974	24 380	9 199	15 181	18 066	1 400	7,8	64 792	7,0
	1975	24 630	9 187	15 444	18 476	1 280	6,9	67 553	7,4
	1976	24 537	8 959	15 580	18 430	1 402	7,6	69 428	7,8
	1977a)	6 012	6 012	70 296	.
	1978	25 791	9 326	16 466	18 562	2 073	11,2	71 167	7,6
	1979	26 722	9 750	16 973	18 901	2 090	11,1	72 542	7,4
	1980	27 565	12 204	15 361	19 423	1 673	8,6	76 700	6,3
<u>Bundesgebiet</u>	1972	218 425	88 159	130 266	172 240	17 575	10,2	658 204	7,5
	1973	245 654	95 231	150 425	194 884	22 070	11,3	726 900	7,6
	1974	257 632	99 384	158 248	204 892	17 185	8,4	788 792	7,9
	1975	270 212	103 577	166 635	209 660	16 133	7,7	836 002	8,1
	1976	276 509	106 754	169 755	209 759	15 633	7,5	872 125	8,2
	1977a)	70 311	70 311	905 897	.
	1978	294 694	112 335	182 359	210 563	14 690	7,0	938 752	8,4
	1979	307 390	113 975	193 415	218 481	14 986	6,9	970 301	8,5
	1980	315 437	127 383	188 054	217 120	13 600	6,3	1 044 210	8,2

1) Studenten je Lehrperson (= Angehörige des wissenschaftlichen und künstlerischen Personals).

a) Hauptberufliches wissenschaftliches und künstlerisches Personal.

1 Zusammenfassende Übersichten
1.2 Personal an Hochschulen nach Ländern und Hochschularten
 1972 - 1980

Länder Hochschularten	1972	1973	1974	1975	1976	1977 ¹⁾	1978	1979	1980
Hauptberufliches Personal									
Schleswig-Holstein	6 852	6 933	7 293	7 367	7 286	7 128	7 340	7 660	9 454
Hamburg	8 415	9 044	8 934	9 459	9 310	10 047	10 508	10 596	10 966
Niedersachsen	13 585	19 255	20 591	22 642	22 845	22 635	24 157	26 515	27 734
Bremen	1 175	1 328	1 582	1 701	1 738	1 767	1 938	2 160	2 327
Nordrhein-Westfalen	38 951	45 904	48 316	50 610	52 540	53 475	54 695	58 045	59 351
Hessen	22 320	22 685	24 054	24 082	23 917	22 628	24 402	23 937	25 815
Rheinland-Pfalz	7 725	8 353	8 584	8 863	8 917	8 967	8 971	9 087	9 665
Baden-Württemberg	31 147	35 581	36 308	37 376	37 430	38 517	34 482	35 495	35 689
Bayern	26 623	28 689	30 666	32 272	32 924	32 940	34 590	35 761	37 480
Saarland	2 129	2 451	3 346	3 226	3 219	2 564	2 575	5 481	5 887
Berlin (West)	14 895	15 812	17 935	18 658	18 695	18 616	19 772	20 500	21 448
Zusammen ...	173 816	196 035	207 608	216 256	218 818	219 284	223 428	235 236	245 815
Nebenberufliches Personal									
Schleswig-Holstein	1 524	1 648	1 430	1 292	1 866	.	2 227	2 373	940
Hamburg	1 480	1 489	1 872	1 903	1 267	.	4 480	2 660	3 062
Niedersachsen	3 456	4 446	4 850	5 772	5 514	.	6 522	7 232	6 123
Bremen	316	275	201	634	753	.	884	1 064	1 528
Nordrhein-Westfalen	9 606	13 671	14 276	14 958	16 174	.	21 212	21 809	23 067
Hessen	4 295	5 264	4 713	5 200	5 469	.	6 352	5 825	6 350
Rheinland-Pfalz	1 459	1 204	1 307	1 591	1 558	.	1 951	2 370	1 717
Baden-Württemberg	10 158	9 451	9 331	10 205	9 539	.	11 443	13 580	13 495
Bayern	5 186	4 650	4 985	5 940	9 144	.	9 055	9 943	6 176
Saarland	1 667	1 432	615	491	566	.	1 121	1 236	1 049
Berlin (West)	5 462	6 088	6 445	5 972	5 842	.	6 019	6 222	6 117
Zusammen ...	44 608	49 618	50 024	53 956	57 691	.	71 266	74 312	69 622
Personal insgesamt									
Schleswig-Holstein	8 376	8 581	8 723	8 659	9 152	.	9 567	10 033	10 394
Hamburg	9 895	10 533	10 806	11 362	10 577	.	14 988	13 256	14 028
Niedersachsen	17 041	23 702	25 441	28 413	28 358	.	30 679	33 747	33 857
Bremen	1 491	1 603	1 783	2 335	2 491	.	2 822	3 223	3 855
Nordrhein-Westfalen	48 557	59 575	62 592	65 567	68 714	.	75 907	79 854	82 418
Hessen	26 615	27 949	28 767	29 282	29 386	.	30 754	29 762	32 166
Rheinland-Pfalz	9 184	9 557	9 891	10 454	10 475	.	10 922	11 457	11 382
Baden-Württemberg	41 305	45 032	45 639	47 581	46 968	.	45 924	49 075	49 184
Bayern	31 809	33 339	35 652	38 212	42 068	.	43 645	45 704	43 656
Saarland	3 796	3 883	3 961	3 717	3 785	.	3 696	6 717	6 934
Berlin (West)	20 357	21 900	24 380	24 630	24 537	.	25 791	26 722	27 565
Insgesamt ...	218 425	245 653	257 632	270 212	276 509	.	294 694	309 549	315 437
Hauptberufliches Personal									
Universitäten	147 976	166 951	177 087	184 629	184 784	184 762	187 875	199 638	210 704
Gesamthochschulen	1 399	6 131	7 579	7 897	9 422	8 827	10 969	10 269	12 610
Pädagogische Hochschulen	8 498	6 604	6 038	6 485	6 436	7 663	5 251	5 268	2 246
Theologische Hochschulen	279	328	338	351	342	306	312	333	332
Kunsthochschulen	2 115	2 347	2 402	2 475	2 527	2 422	2 518	2 607	2 621 ^{a)}
Fachhochschulen	13 549	13 674	14 165	14 419	15 308	15 304	16 505	17 122	15 926 ^{a)}
Verwaltungsfachhochschulen	-	-	-	-	-	-	-	-	1 377
Zusammen ...	173 816	196 035	207 608	216 256	218 818	219 284	223 428	235 236	245 815
Nebenberufliches Personal									
Universitäten	34 843	35 842	34 933	37 391	41 209	.	52 331	54 930	49 257
Gesamthochschulen	449	2 745	3 242	4 407	4 263	.	5 948	5 967	6 327
Pädagogische Hochschulen	2 898	3 458	3 765	3 872	3 286	.	2 736	2 756	1 405
Theologische Hochschulen	133	160	132	149	160	.	136	135	138
Kunsthochschulen	1 088	1 354	1 602	1 673	1 869	.	2 140	2 312	2 813 ^{a)}
Fachhochschulen	5 198	6 061	6 350	6 464	6 904	.	7 974	8 212	8 454 ^{a)}
Verwaltungsfachhochschulen	-	-	-	-	-	.	-	-	1 229
Zusammen ...	44 608	49 618	50 024	53 956	57 691	.	71 266	74 312	69 622
Personal insgesamt									
Universitäten	182 820	202 793	212 020	222 020	225 993	.	240 206	254 568	259 961
Gesamthochschulen	1 848	8 876	10 821	12 304	13 685	.	16 917	16 236	18 937
Pädagogische Hochschulen	11 396	10 062	9 803	10 357	9 721	.	7 987	8 024	3 651
Theologische Hochschulen	412	488	470	500	502	.	448	468	470
Kunsthochschulen	3 203	3 701	4 004	4 148	4 396	.	4 658	4 919	5 434 ^{a)}
Fachhochschulen	18 746	19 735	20 515	20 883	22 212	.	24 479	25 334	24 380 ^{a)}
Verwaltungsfachhochschulen	-	-	-	-	-	.	-	-	2 606
Zusammen ...	218 425	245 653	257 632	270 212	276 509	.	294 694	309 549	315 437

1) Ergebnis der Personalstandsstatistik des öffentlichen Dienstes am 30.6.1977. Angaben für Hochschulen, die 1977 nicht in die Erhebung einbezogen wurden, sind mit dem Stand von 1976 in der Tabelle enthalten.

a) Ohne Verwaltungsfachhochschulen.

1 Zusammenfassende Übersichten

1.3 Personal an Hochschulen nach Dienstbezeichnungsgruppen
1972 - 1980

Dienstbezeichnungsgruppen	1972	1973	1974	1975	1976	1977 ³⁾	1978	1979	1980
Hauptberufliches wissenschaftliches und künstlerisches Personal									
Professoren	20 771	22 793	23 697	24 922	25 526	25 523	27 377	28 087	28 220
Wissenschaftliche und künstlerische Mitarbeiter 1) ...	41 056	44 335	47 072	48 311	48 078	42 560	49 386	51 138	53 602
Lehrkräfte für besondere Aufgaben	3 976	2 632	2 723	2 917	3 089	2 228	2 440	2 431	3 412
Zusammen ...	65 803	69 760	73 492	76 150	76 693	70 311	79 203	81 656	85 234
Nebenberufliches wissenschaftliches und künstlerisches Personal									
Professoren	2 223	2 342	2 159	2 648	3 540	.	4 049	3 902	4 895
Wissenschaftliche Hilfskräfte	24 746	25 541	25 723	28 207	30 549	.	41 229	44 792	13 797
Lehrbeauftragte	13 968	17 429	17 667	18 943	19 396	.	21 440	21 046	23 457
Zusammen ...	40 937	45 312	45 549	49 798	53 485	.	66 718	69 740	42 149
Hauptberufliches Verwaltungs-, techn. und sonstiges Personal									
Verwaltungspersonal	23 690	27 592	31 733	31 829	31 372	.	33 462	34 764	36 312
Bibliothekspersonal	5 106	5 757	6 147	6 537	6 760	.	7 182	7 603	7 982
Technisches Personal	25 331	28 498	29 486	32 707	33 472	.	34 024	36 582	38 679
Pflegepersonal	15 459	19 385	20 713	22 039	22 689	.	21 711	23 737	27 132
Arbeiter	27 326	31 690	33 052	33 855	33 866	.	33 774	35 046	35 563
Sonstiges Personal	4 577	5 407	5 800	4 535	5 148	.	6 717	6 558	5 809
Praktikanten	874	804	763	492	473	.	240	297	1 180
Auszubildende (Lehrlinge, Pflegeschüler)	5 652	7 146	6 425	8 113	8 346	.	7 117	8 995	7 925
Zusammen ...	108 015	126 279	134 119	140 107	142 126	.	144 227	153 582	160 581
Nebenberufliches Verwaltungs-, techn. und sonstiges Personal									
Krankenschwestern im Kollektivvertrag mit einem Mutterhaus 2)	2 174	2 678	2 732	2 765	3 338	.	2 965	2 752	-
Sonstige Hilfskräfte	1 499	1 628	1 744	1 396	868	.	1 583	1 820	27 473
Zusammen ...	3 673	4 306	4 476	4 161	4 206	.	4 548	4 572	27 473
Insgesamt ...	218 425	245 653	257 632	270 212	276 509	.	294 694	309 549	315 437

1) Einschl. Hochschulassistenten.

2) Ab 1980 der Gruppe "Pflegepersonal" zugeordnet.

3) Individualerhebung des wissenschaftlichen und künstlerischen Personals.

1 Zusammenfassende Übersichten

1.4 Hauptberufliches wissenschaftliches und künstlerisches Personal
nach Lehr- und Forschungsbereichen 1972 - 1980

Fächergruppe Lehr- und Forschungsbereich	1972	1973	1974	1975	1976	1977	1978	1979	1980
Sprach- und Kulturwissenschaften	12 822	11 867	12 405	12 919	12 670	10 402	12 694	12 947	13 527
Sprach- und Kulturwissenschaften									
allgemein	172	176	159	195	150	-	21	38	57
Theologie, Religionslehre	1 229	1 253	1 207	1 271	1 231	1 120	1 348	1 351	1 415
Philosophie	555	686	745	630	640	505	664	631	663
Geschichte	1 072	1 222	1 273	1 327	1 296	1 107	1 295	1 363	1 412
Bibliothekswesen, Dokumentation, Publizistik	36	80	47	53	80	96	91	128	139
Allgemeine und vergleichende Litera- tur- und Sprachwissenschaft	610	646	638	716	709	510	665	688	705
Altphilologie (klassische Philologie), Neugriechisch	237	385	438	397	373	214	257	280	272
Germanistik (Deutsch, germanische Sprachen, ohne Anglistik)	1 175	1 182	1 193	1 351	1 349	1 167	1 440	1 436	1 471
Anglistik, Amerikanistik	852	895	894	942	915	879	1 032	989	1 001
Romanistik	601	664	718	705	747	615	747	726	780
Slawistik, Baltistik, Finno-Ugristik Außereuropäische Sprach- und Kultur- wissenschaften	205	200	207	205	195	214	216	213	237
Psychologie	368	401	418	404	450	335	409	407	472
Erziehungswissenschaften	781	796	915	985	837	919	1 074	1 168	1 121
Erziehungswissenschaften	4 929	3 281	3 553	3 738	3 698	2 721	3 435	3 529	3 783
Sport	545	646	683	691	746	626	779	811	862
Wirtschafts- und Gesellschaftswissen- schaften	6 631	7 299	7 995	8 580	9 063	8 285	9 811	10 320	10 872
Wirtschafts- und Gesellschafts- wissenschaften allgemein	1 673	1 795	2 077	2 185	2 283	3 704 ^{a)}	2 331	2 288	2 259
Politik- und Sozialwissenschaften ...	1 118	1 084	1 278	1 424	1 423	1 554	1 653	1 804	1 856
Sozialwesen	748	920	1 040	1 158	1 383	976	1 397	1 485	1 517
Rechtswissenschaft	1 444	1 789	1 917	1 927	2 020	1 692	1 910	1 929	2 013
Verwaltungswissenschaft, Verwaltungs- wesen	-	-	38	90	199	246	335	418	660
Wirtschaftswissenschaften	1 630	1 561	1 557	1 626	1 592	-	1 979	2 193	2 331
Wirtschaftsingenieurwesen	18	150	88	170	163	113	206	203	237
Mathematik, Naturwissenschaften	12 589	13 861	14 562	15 127	15 177	13 459	16 313	16 640	17 474
Mathematik, Naturwissenschaften allgemein	-	174	249	729	699	2 441 ^{a)}	1 042	1 195	1 221
Mathematik	2 109	2 427	2 746	2 271	2 267	-	1 932	1 909	1 702
Informatik	164	64	126	271	360	279	415	484	724
Physik, Astronomie	2 968	3 255	3 309	3 528	3 434	3 149	3 803	3 762	4 007
Chemie	3 329	3 732	3 829	3 893	4 000	3 749	4 210	4 293	4 508
Pharmazie	533	473	498	560	549	542	724	701	762
Biologie	1 776	1 955	2 057	2 147	2 142	1 798	2 347	2 431	2 603
Geowissenschaften (ohne Geographie) ..	1 134	1 151	1 085	1 044	1 054	900	1 141	1 185	1 229
Geographie	576	630	663	684	672	601	699	680	720
Humanmedizin	14 390	14 708	16 652	17 004	17 103	11 045	16 440	16 635	17 788
Humanmedizin (ohne Zahnmedizin)	13 693	13 888	15 717	15 981	16 064	10 397	15 423	15 614	16 688
Zahnmedizin	697	820	935	1 023	1 039	648	1 017	1 021	1 100
Veterinärmedizin	674	634	659	643	672	686	731	744	870
Agrar-, Forst- und Ernährungswissen- schaften	1 778	1 995	2 001	2 140	1 982	1 444	2 043	2 106	2 229
Agrarwissenschaften	1 285	1 418	1 459	1 578	1 421	1 014	1 316	1 357	1 483
Gartenbau, Landespflege	220	284	257	265	216	160	315	314	291
Forstwirtschaft, Holzwirtschaft	158	125	158	154	156	162	193	216	242
Ernährungs- und Haushaltswissen- schaften	115	168	127	143	189	108	219	219	213
Ingenieurwissenschaften	11 609	11 939	12 767	12 827	13 268	10 030	14 120	14 640	14 902
Ingenieurwissenschaften allgemein (Nur für Lehrerausbildung)	83	66	71	23	7	5	118	120	148
Bergbau, Hüttenwesen	501	503	498	482	488	491	486	491	488
Maschinenbau, Verfahrenstechnik	5 042	4 877	5 202	5 227	5 555	3 793	5 966	6 209	6 302
Elektrotechnik	2 253	2 590	2 748	2 788	2 886	2 390	3 076	3 187	3 255
Nautik, Schiffstechnik	78	104	108	76	96	128	60	98	97
Architektur, Innenarchitektur	1 052	1 312	1 398	1 445	1 417	1 227	1 357	1 443	1 415
Raumplanung	228	203	246	258	239	168	232	238	285
Bauingenieurwesen	2 001	1 965	2 181	2 184	2 248	1 564	2 376	2 465	2 535
Vermessungswesen	371	319	315	344	332	264	449	389	377
Kunst, Kunstwissenschaft	2 510	2 697	2 773	2 780	2 868	2 189	2 864	2 807	2 941
Kunst, Kunstwissenschaft allgemein ..	652	852	830	777	831	479 ^{a)}	743	701	726
Bildende Kunst	27	21	19	14	16	-	52	39	67
Gestaltung	846	863	928	930	870	676	872	845	867
Darstellende Kunst, Film und Fern- sehen, Theaterwissenschaft	13	31	36	18	39	90	82	98	113
Musik	972	930	960	1 041	1 112	944	1 115	1 124	1 169
Zentrale Einrichtungen u. ohne Angabe ..	2 259	4 116	3 009	3 446	3 153	12 145	3 412	3 619	3 772
Hochschule insgesamt	-	20	50	4	22	10 539 ^{b)}	108	102	245
Zentrale Hochschulverwaltung	689	822	600	576	542	214	547	451	563
Verwaltung der Kliniken	79	1 388	96	170	92	19	103	107	80
Bibliotheken	77	55	99	117	83	90	91	73	67
Rechenzentrum	323	339	332	368	325	286	417	434	412
Zentrale Einrichtungen f. Forschung u. Lehre	872	1 302	1 484	1 863	1 783	794	1 930	2 226	2 031
Zentrale technische Einrichtungen ...	106	17	73	74	80	28	26	32	31
Soziale Einrichtungen	113	173	255	251	192	93	96	101	191
Übrige zentrale Einrichtungen	-	-	20	23	34	77	79	78	97
Hochschulfremde Institutionen	-	-	-	-	-	5	15	15	55
Insgesamt ...	65 803	69 758	73 491	76 150	76 693	70 311	79 203	81 262	85 234

a) Nicht aufteilbar.

b) Ohne Angabe der Lehr- und Forschungsbereiche.

2. Gesamtes Personal

2.1 Personal an Hochschulen nach Dienstbezeichnungen, Besoldungs-/Verfügungsgruppen
sowie nach Hochschularten 1980

Dienstbezeichnung	Besoldungs- und Verfügungsgruppe	Insgesamt	Davon an						
			Univer- sitäten	Gesamt- hoch- schulen	Pädago- gischen- hoch- schulen	Theolo- gischen- hoch- schulen	Kunst- hoch- schulen	Fach- hoch- schulen (o. VerwFH)	Ver- waltungs- fachhoch- schulen
Hauptberufliches wissenschaftliches und künstlerisches Personal									
Professoren	C 4	9 431	8 006	648	251	74	423	29	-
Professoren	C 3	9 125	5 122	333	532	21	378	2 658	81
Professoren auf Zeit	C 2	500	154	-	5	2	12	325	2
Professoren auf Dauer	C 2	8 267	2 337	883	105	16	207	4 568	151
Professoren	H5/H4	4	4	-	-	-	-	-	-
Professoren, Abt. Vorsteher und Profes- soren, Wiss. Räte u. Professoren, Ltd. Oberärzte	H 3	336	214	113	2	3	-	4	-
Professoren, Abt. Vorsteher u. Profes- soren, Wiss. Räte u. Professoren, Oberärzte	H 2	557	372	89	-	-	5	7	84
Hochschulassistenten	C 1	720	699	7	1	5	6	2	-
Universitätsdozenten	H 2	587	240	63	2	3	20	259	-
Oberassistenten, -ingenieure	H2/A14	828	731	96	-	-	1	-	-
Wissenschaftliche Assistenten	H 1	6 997	6 163	787	-	12	35	-	-
Wissenschaftliche Assistenten	A 13	6 808	6 798	-	3	5	-	2	-
Ltd. akad./wiss. Direktoren	A 16	40	32	-	-	-	-	-	8
Akad./wiss. Direktoren	A 15	711	660	8	22	-	-	2	19
Akad./wiss. Oberräte auf Zeit	A 14	74	52	-	-	-	-	7	15
Akad./wiss. Oberräte auf Dauer	A 14	4 185	3 697	434	32	-	-	12	10
Akad./wiss. Räte auf Zeit	A 13	726	710	10	-	-	1	3	2
Akad./wiss. Räte auf Dauer	A 13	1 691	1 527	21	62	4	10	37	30
Wiss. u. Künstler.Mitarbeiter auf Zeit ..	BAT I-II	18 417	18 009	238	117	3	24	22	4
Wiss. u. Künstler.Mitarbeiter auf Dauer ..	BAT I-II	11 818	10 752	884	18	4	104	55	1
Ober-/Studiendirektoren-/Studienräte ...	A16-A13	1 343	885	39	150	14	37	48	170
Fachlehrer, technische Lehrer	A12-A10	491	60	41	22	-	35	297	36
Lektoren	A13/BAT	573	498	45	19	3	6	2	-
Sonstige Lehrkräfte f. bes. Aufgaben ...	BAT	1 005	250	41	75	-	371	224	45
Zusammen ...		85 234	67 971	4 780	1 418	169	1 675	8 562	659
Nebenberufliches wissenschaftliches und künstlerisches Personal									
Emeriti		1 047	993	12	10	24	8	-	-
Gastprofessoren, Gastdozenten		320	199	35	2	3	75	6	-
Honorarprofessoren		1 105	1 043	-	-	5	24	33	-
Privatdozenten, apl. Professoren		2 423	2 423	-	-	-	-	-	-
Lehrbeauftragte		23 457	10 594	1 695	854	63	2 137	6 885	1 229
Tutoren		3 645	2 727	27	335	-	281	275	-
Wiss. Hilfskräfte mit Abschlußprüfung		10 152	8 652	1 374	39	10	42	36	-
Zusammen ...		42 149	26 630	3 143	1 240	105	2 567	7 235	1 229
Wissenschaftliches und künstlerisches Personal insgesamt ...		127 383	94 601	7 923	2 658	274	4 242	15 797	1 888
Hauptberufliches Verwaltungs-, techn. und sonstiges Personal									
Verwaltungspersonal im höheren Dienst		1 487	1 159	116	14	4	28	135	31
Verwaltungspersonal ohne höheren Dienst		34 826	28 868	2 332	460	52	410	2 356	348
Bibliothekspersonal im höheren Dienst		798	691	76	9	7	1	14	-
Bibliothekspersonal ohne höheren Dienst		7 185	5 922	530	148	39	70	435	42
Technisches Personal im höheren Dienst		710	600	68	1	-	1	40	-
Technisches Personal ohne höheren Dienst		37 969	33 618	1 864	68	2	108	2 302	7
Sonstiges Personal im höheren Dienst		207	172	10	-	-	5	20	-
Sonstiges Personal ohne höheren Dienst		5 602	4 975	193	6	22	49	333	25
Pflegepersonal		27 132	26 204	927	-	-	-	-	1
Arbeiter		35 563	31 977	1 460	122	39	270	1 435	261
Praktikanten		1 180	1 143	18	-	-	1	17	1
Auszubildende		7 925	7 406	237	-	-	3	277	2
Zusammen ...		160 581	142 733	7 830	828	163	946	7 364	718
Nebenberufliches Verwaltungs-, techn. und sonstiges Personal									
Sonstige Hilfskräfte		27 473	22 627	3 184	165	33	246	1 219	-
Verwaltungs-, technisches und sonstiges Personal insgesamt ...		188 054	165 359	11 014	993	196	1 192	8 582	718
Personal insgesamt									
Insgesamt ...		315 437	259 961	18 937	3 651	470	5 434	24 380	2 606

2 Gesamtes Personal

2.2 Personal an Hochschulen nach Ländern, Dienstbezeichnungen
sowie Besoldungs- bzw. Vergütungsgruppen 1980

Dienstbezeichnung	Besoldungs- und Vergütungsgruppe	Insgesamt	Davon in										
			Schleswig-Holstein	Hamburg	Niedersachsen	Bremen	Nordrhein-Westfalen	Hessen	Rheinland-Pfalz	Baden-Württemberg	Bayern	Saarland	Berlin (West)
Hauptberufliches wissenschaftliches und künstlerisches Personal													
Professoren	C 4	9 431	239	370	999	166	2 500	873	412	1 562	1 511	193	606
Professoren	C 3	9 125	195	221	1 053	311	1 490	1 020	407	2 022	1 273	168	965
Professoren auf Zeit	C 2	500	6	22	49	6	-	67	217	111	-	-	22
Professoren auf Dauer	C 2	8 267	2	837	403	156	2 722	1 088	297	993	1 044	47	678
Professoren	H5/H4	4	-	-	3	-	-	-	-	1	-	-	-
Professoren, Abt.Vorsteher u. Professoren, Wiss.Räte u. Professoren, Ltd. Oberärzte	H 3	336	22	15	2	-	207	75	-	-	7	8	-
Professoren, Abt.Vorsteher u. Professoren, Wiss.Räte u. Professoren, Oberärzte	H 2	557	20	60	44	24	194	72	19	-	123	1	-
Hochschulassistenten	C 1	720	16	27	3	3	-	104	44	131	25	8	359
Universitätsdozenten	H 2	587	288	7	19	-	191	30	-	6	17	29	-
Oberassistenten, -Ingenieure	H2/A14	828	16	1	246	-	363	-	4	57	139	-	2
Wissenschaftl. Assistenten	H 1	6 997	60	-	24	-	5 682	-	9	3	66	9	1 144
Wissenschaftl. Assistenten	A 13	6 808	141	930	1 882	-	-	-	22	564	2 939	-	330
Ltd. akad./wiss. Direktoren	A 16	40	3	-	5	-	-	1	5	9	17	-	-
Akad./wiss. Direktoren	A 15	711	31	15	163	-	-	36	89	119	253	3	2
Akad./wiss. Oberräte auf Zeit	A 14	74	2	13	19	-	-	-	-	12	28	-	-
Akad./wiss. Oberräte auf Dauer	A 14	4 185	45	224	585	-	1 989	189	148	503	438	48	16
Akad./wiss. Räte auf Zeit	A 13	726	-	25	45	-	-	-	-	4	652	-	-
Akad./wiss. Räte auf Dauer	A 13	1 691	30	55	382	-	-	242	79	540	285	18	60
Wiss. u. künstl. Mitarbeiter auf Zeit	BAT I-II	18 417	1 036	273	1 858	190	7	3 492	1 022	5 114	2 599	470	2 357
Wiss. u. künstl. Mitarbeiter auf Dauer	BAT I-II	11 818	157	500	1 357	6	5 365	613	498	1 688	550	558	526
Ober-/Studiendirektoren-/Studienräte	A16-A13	1 343	91	4	66	3	423	220	5	150	350	2	29
Fachlehrer, technische Lehrer	A12-A10	491	14	4	24	-	199	128	10	65	46	1	-
Lektoren	A13/BAT	573	9	42	62	2	117	69	7	153	-	-	112
Sonstige Lehrkräfte f. bes. Aufgaben	BAT	1 005	25	24	110	20	280	108	97	166	140	34	2
Zusammen ...		85 234	2 448	3 669	9 403	887	21 729	8 427	3 391	13 972	12 502	1 597	7 210
Nebenberufliches wissenschaftliches und künstlerisches Personal													
Emeriti		1 047	35	5	168	-	46	244	95	235	215	-	4
Gastprofessoren, Gastdozenten		320	23	7	8	-	49	49	16	32	24	-	112
Honorarprofessoren		1 105	17	-	96	-	-	359	43	235	162	-	193
Privatdozenten, apl. Professoren		2 423	94	-	72	-	-	226	194	696	611	-	530
Lehrbeauftragte		23 457	716	1 547	1 721	785	5 021	2 483	1 110	3 288	3 899	376	2 511
Tutoren		3 645	-	85	364	173	-	474	-	956	5	-	1 588
Wiss. Hilfskräfte mit Abschlußprüfung		10 152	1	58	735	32	2 957	2 515	179	2 250	1 234	136	56
Zusammen ...		42 149	886	1 702	3 164	990	8 073	6 349	1 637	7 692	6 150	512	4 994
Wissenschaftliches und künstlerisches Personal insgesamt ...		127 383	3 334	5 371	12 567	1 877	29 802	14 776	5 028	21 664	18 652	2 109	12 204
Hauptberufliches Verwaltungs-, techn. und sonstiges Personal													
Verwaltungspersonal im höheren Dienst		1 487	18	97	176	38	340	134	61	213	183	27	200
Verwaltungspersonal ohne höheren Dienst		34 826	1 006	1 308	3 597	462	8 169	2 856	1 452	5 430	5 903	797	3 847
Bibliothekspersonal im höheren Dienst		798	12	36	84	38	205	52	36	140	133	13	49
Bibliothekspersonal ohne höheren Dienst		7 185	182	376	670	212	2 001	425	294	1 252	983	137	654
Technisches Personal im höheren Dienst		710	7	15	69	21	233	13	29	83	189	11	40
Technisches Personal ohne höheren Dienst		37 969	1 388	931	3 292	278	10 326	4 398	1 345	6 317	5 962	619	3 113
Sonstiges Personal im höheren Dienst		207	10	2	97	-	15	27	15	4	26	2	9
Sonstiges Personal ohne höheren Dienst		5 602	344	1 094	1 610	7	1 096	744	138	179	160	37	194
Pflegepersonal		27 132	1 934	1 569	2 708	-	4 965	3 081	1 358	2 891	5 075	1 088	2 463
Arbeiter		35 563	1 398	1 410	4 603	348	8 097	4 608	1 422	4 150	5 271	1 241	3 016
Praktikanten		1 180	22	37	308	-	248	78	3	311	71	19	83
Auszubildende		7 925	685	423	1 117	36	1 928	974	122	748	1 022	300	570
Zusammen ...		160 581	7 006	7 297	18 331	1 440	37 622	17 389	6 275	21 717	24 978	4 290	14 238
Nebenberufliches Verwaltungs-, techn. und sonstiges Personal													
Sonstige Hilfskräfte		27 473	54	1 360	2 959	538	14 994	1	80	5 803	26	535	1 123
Verwaltungs-, techn. und sonstiges Personal insgesamt ...		188 054	7 060	8 657	21 290	1 978	52 616	17 390	6 355	27 520	25 004	4 825	15 361
Personal insgesamt													
Insgesamt ...		315 437	10 394	14 028	33 857	3 855	82 418	32 166	11 382	49 184	43 656	6 934	27 565

2 Gesamtes Personal

2.3 Personal an Hochschulen nach Fächergruppen, Dienstbezeichnungen
sowie Besoldungs- bzw. Vergütungsgruppen 1980

Dienstbezeichnung	Besoldungs- und Vergütungsgruppe	Insgesamt	Davon in der Fächergruppe									
			Sprach- u. Kulturwissenschaften	Sport	Wirtschafts- u. Gesellschaftswissenschaften	Mathematik, Naturwissenschaften	Humanmedizin	Veterinärmedizin	Agrar-, Forst- u. Ernährungswissenschaften	Ingenieurwissenschaften	Kunst, Kunstwissenschaft	Zentrale Einrichtungen u. ohne Angabe
Hauptberufliches wissenschaftliches und künstlerisches Personal												
Professoren	C 4	9 431	2 693	72	1 615	2 057	1 118	83	213	952	558	71
Professoren	C 3	9 125	1 598	39	1 227	1 705	1 217	98	280	2 125	552	284
Professoren auf Zeit	C 2	500	53	-	161	55	30	2	7	154	38	-
Professoren auf Dauer	C 2	8 267	806	25	1 838	1 051	488	26	234	3 138	528	133
Professoren	H5/H4	4	1	-	-	-	-	-	-	3	-	-
Professoren, Abt.-Vorsteher u. Professoren, Wiss.-Räte u. Professoren, Ltd. Oberärzte	H 3	336	99	35	31	39	34	-	23	27	31	17
Professoren, Abt.-Vorsteher u. Professoren, Wiss.-Räte u. Professoren, Oberärzte	H 2	557	23	6	114	14	339	-	13	28	11	9
Hochschulassistenten	C 1	720	163	1	111	173	179	15	7	24	17	30
Universitätsdozenten	H 2	587	63	19	67	128	32	-	14	193	64	7
Oberassistenten, -ingenieure	H2/A14	828	31	-	30	228	123	16	32	355	3	10
Wissenschaftliche Assistenten	H1	6 997	1 173	34	903	1 695	1 856	26	64	1 107	82	57
Wissenschaftliche Assistenten	A 13	6 808	997	18	755	1 317	2 653	154	140	649	54	71
Ltd. akad./wiss. Direktoren	A 16	40	4	-	9	2	8	1	2	1	-	13
Akad./wiss. Direktoren	A 15	711	123	16	55	198	132	15	21	71	7	73
Akad./wiss. Oberräte auf Zeit	A 14	74	20	-	21	5	11	-	3	14	-	-
Akad./wiss. Oberräte auf Dauer	A 14	4 185	1 207	97	369	1 166	476	38	115	349	85	283
Akad./wiss. Räte auf Zeit	A 13	726	73	-	87	117	256	1	25	158	4	5
Akad./wiss. Räte auf Dauer	A 13	1 691	440	26	214	459	209	32	67	131	34	79
Wiss. u. künstl. Mitarbeiter auf Zeit	BAT I-II	18 417	1 525	50	2 062	4 545	5 103	298	476	3 353	65	941
Wiss. u. künstl. Mitarbeiter auf Dauer	BAT I-II	11 818	1 250	206	640	2 363	3 493	65	450	1 853	175	1 325
Ober-/Studiendirektoren-/Studienräte	A16-A13	1 343	494	146	231	100	28	-	26	30	81	207
Fachlehrer, technische Lehrer	A12-A10	491	53	6	165	25	1	-	11	108	118	4
Lektoren	A13/BAT	573	487	-	5	7	-	-	-	4	14	56
Sonstige Lehrkräfte f. bes. Aufgaben	BAT	1 005	151	66	162	26	2	-	6	75	421	97
Zusammen ...		85 234	13 527	862	10 872	17 474	17 788	870	2 229	14 902	2 941	3 772
Nebenberufliches wissenschaftliches und künstlerisches Personal												
Emeriti		1 047	330	3	122	191	95	16	41	147	22	80
Gastprofessoren, Gastdozenten		320	78	2	44	68	10	1	2	33	57	25
Honorarprofessoren		1 105	169	-	162	204	185	24	38	219	30	74
Privatdozenten, apl. Professoren		2 423	228	-	102	449	957	46	69	160	7	405
Lehrbeauftragte		23 457	5 091	499	6 386	1 338	861	25	474	3 421	3 619	1 743
Tutoren		3 645	942	39	640	791	226	8	36	511	252	201
Wiss. Hilfskräfte mit Abschlußprüfung		10 152	1 973	182	2 448	3 136	404	70	319	665	290	667
Zusammen ...		42 149	8 810	725	9 904	6 176	2 738	190	979	5 155	4 277	3 195
Wissenschaftliches u. künstlerisches Personal insgesamt ...		127 383	22 337	1 587	20 776	23 651	20 526	1 060	3 209	20 057	7 218	6 966
Hauptberufliches Verwaltungs-, techn. und sonstiges Personal												
Verwaltungspersonal im höheren Dienst		1 487	30	5	27	26	21	-	1	22	4	1 351
Verwaltungspersonal ohne höheren Dienst		34 826	3 145	214	2 694	2 997	5 145	172	542	2 273	287	17 356
Bibliothekspersonal im höheren Dienst		798	15	-	18	13	4	-	-	-	1	747
Bibliothekspersonal ohne höheren Dienst		7 185	508	7	404	181	93	8	32	61	52	5 840
Technisches Personal im höheren Dienst		710	3	1	5	145	77	-	12	92	6	369
Technisches Personal ohne höheren Dienst		37 969	429	94	150	7 523	15 478	746	1 360	5 990	210	5 991
Sonstiges Personal im höheren Dienst		207	6	1	19	17	100	-	-	1	1	62
Sonstiges Personal ohne höheren Dienst		5 602	200	70	174	246	2 528	60	52	219	26	2 029
Pflegepersonal		27 132	3	3	1	6	24 245	-	-	103	-	2 771
Arbeiter		35 563	420	229	335	3 003	9 809	569	888	2 225	84	18 001
Praktikanten		1 180	2	-	1	30	478	13	21	23	-	612
Auszubildende		7 925	22	23	7	1 386	2 004	69	128	1 120	8	3 158
Zusammen ...		160 581	4 783	647	3 834	15 572	59 980	1 637	3 035	12 128	679	58 286
Nebenberufliches Verwaltungs-, techn. und sonstiges Personal												
Sonstige Hilfskräfte		27 473	5 322	533	3 693	6 108	987	88	285	6 766	680	3 013
Verwaltungs-, techn. u. sonstiges Personal insgesamt ...		188 054	10 105	1 180	7 527	21 680	60 967	1 725	3 320	18 893	1 358	61 298
Personal insgesamt												
Insgesamt ...		315 437	32 442	2 767	28 303	45 331	81 493	2 785	6 529	38 950	8 576	68 264

2 Gesamtes Personal

2.4 Personal an Hochschulen nach Fächergruppen und Ländern 1980

Land	Ins-gesamt	Davon in der Fächergruppe									
		Sprach- u. Kultur- wissen- schaften	Sport	Wirt- schafts- u. Gesell- schafts- wissen- schaften	Mathe- matik, Natur- wissen- schaften	Human- medizin	Vete- rinär- medizin	Agrar-, Forst- u. Ernäh- rungs- wissen- schaften	Inge- nieur- wissen- schaften	Kunst, Kunst- wissen- schaft	Zentrale Einrich- tungen u. ohne Angabe
Hauptberufliches wissenschaftliches und künstlerisches Personal											
Schleswig-Holstein	2 448	386	34	172	423	910	-	119	174	59	171
Hamburg	3 669	611	21	623	666	865	-	27	506	187	164
Niedersachsen	9 403	1 296	82	1 097	1 691	1 684	265	535	2 103	293	359
Bremen	887	108	7	278	87	-	-	6	152	56	195
Nordrhein-Westfalen	21 729	3 699	346	2 735	4 548	3 979	-	258	4 199	911	1 054
Hessen	8 427	1 074	100	1 036	2 158	1 908	167	147	1 285	292	260
Rheinland-Pfalz	3 391	670	31	493	696	734	-	33	460	91	183
Baden-Württemberg	13 972	2 485	74	1 502	3 026	2 458	19	524	2 819	413	655
Bayern	12 502	1 847	137	1 596	2 604	3 272	204	421	1 722	335	365
Saarland	1 597	283	17	223	321	544	-	4	101	57	47
Berlin (West)	7 210	1 069	13	1 117	1 256	1 434	215	156	1 382	248	320
Zusammen ...	85 234	13 527	862	10 872	17 474	17 788	870	2 229	14 902	2 941	3 772
Nebenberufliches wissenschaftliches und künstlerisches Personal											
Schleswig-Holstein	886	256	10	212	37	30	-	9	40	127	165
Hamburg	1 702	295	81	400	120	28	-	18	210	172	378
Niedersachsen	3 164	652	90	749	371	204	44	120	486	317	131
Bremen	990	-	-	267	-	-	-	12	48	120	545
Nordrhein-Westfalen	8 073	1 682	245	1 895	1 403	136	-	143	1 012	1 352	205
Hessen	6 349	1 423	103	1 489	1 167	671	43	127	486	540	300
Rheinland-Pfalz	1 637	361	21	520	157	184	-	19	119	111	145
Baden-Württemberg	7 692	1 748	67	1 431	1 229	457	4	235	1 096	604	821
Bayern	6 150	1 447	14	1 773	675	535	76	190	661	502	277
Saarland	512	162	41	113	56	19	-	1	29	80	11
Berlin (West)	4 994	785	53	1 056	961	474	23	105	968	352	217
Zusammen ...	42 149	8 810	725	9 904	6 176	2 738	190	979	5 155	4 277	3 195
Wissenschaftliches und künstlerisches Personal insgesamt ...	127 383	22 337	1 587	20 776	23 651	20 526	1 060	3 209	20 056	7 218	6 966
Hauptberufliches Verwaltungs-, techn. und sonstiges Personal											
Schleswig-Holstein	7 006	219	24	82	385	4 698	-	91	137	20	1 350
Hamburg	7 297	208	31	197	870	3 083	-	20	366	29	2 493
Niedersachsen	18 331	388	108	423	1 120	4 705	542	580	1 521	77	8 867
Bremen	1 440	-	-	40	-	-	-	-	64	6	1 331
Nordrhein-Westfalen	37 622	1 084	140	759	4 036	11 944	-	335	3 826	201	15 298
Hessen	17 389	473	87	424	2 221	7 031	360	165	883	64	5 683
Rheinland-Pfalz	6 275	186	38	103	555	2 769	-	1	98	28	2 497
Baden-Württemberg	21 717	1 038	77	695	2 814	7 322	51	847	2 434	164	6 278
Bayern	24 978	603	123	636	2 415	10 894	401	738	1 394	44	7 732
Saarland	4 290	89	13	100	208	2 450	-	6	72	6	1 346
Berlin (West)	14 238	496	7	377	949	5 085	283	253	1 334	41	5 413
Zusammen ...	160 581	4 783	647	3 834	15 572	59 980	1 637	3 035	12 128	679	58 286
Nebenberufliches Verwaltungs-, techn. und sonstiges Personal											
Schleswig-Holstein	54	45	-	-	-	5	-	-	-	4	-
Hamburg	1 360	242	92	141	181	41	-	1	38	-	624
Niedersachsen	2 959	523	24	321	644	124	55	86	969	105	109
Bremen	538	-	-	10	-	-	-	-	-	-	528
Nordrhein-Westfalen	14 994	2 997	262	2 243	3 304	537	-	128	4 094	448	983
Hessen	1	-	-	-	-	-	-	-	-	-	1
Rheinland-Pfalz	80	25	-	3	2	-	-	1	30	2	17
Baden-Württemberg	5 803	962	155	615	1 701	115	-	63	1 570	49	573
Bayern	26	-	-	8	-	-	-	-	-	-	18
Saarland	535	152	-	87	174	42	-	2	35	18	25
Berlin (West)	1 123	376	-	266	103	123	33	4	29	54	135
Zusammen ...	27 473	5 322	533	3 693	6 108	987	88	285	6 766	680	3 013
Verwaltungs-, techn. und sonstiges Personal insgesamt ...	188 054	10 105	1 180	7 527	21 680	60 967	1 725	3 320	18 893	1 358	61 298
Personal insgesamt											
Schleswig-Holstein	10 394	906	68	466	845	5 643	-	219	351	210	1 686
Hamburg	14 028	1 356	225	1 361	1 837	4 017	-	66	1 120	388	3 659
Niedersachsen	33 857	2 859	304	2 590	3 825	6 717	906	1 321	5 078	791	9 466
Bremen	3 855	108	7	593	87	-	-	18	263	181	2 599
Nordrhein-Westfalen	82 418	9 462	993	7 632	13 290	16 596	-	864	13 131	2 911	17 539
Hessen	32 166	2 970	290	2 949	5 546	9 610	570	439	2 654	896	6 244
Rheinland-Pfalz	11 382	1 242	90	1 119	1 410	3 687	-	54	707	232	2 842
Baden-Württemberg	49 184	6 232	373	4 242	8 770	10 352	74	1 668	7 919	1 230	8 326
Bayern	43 656	3 897	274	4 013	5 693	14 701	681	1 349	3 777	881	8 391
Saarland	6 934	686	71	523	759	3 055	-	13	237	161	1 429
Berlin (West)	27 565	2 726	73	2 816	3 269	7 116	554	518	3 713	695	6 085
Insgesamt ...	315 437	32 442	2 767	28 302	45 331	81 492	2 785	6 529	38 950	8 576	68 265

2 Gesamtes Personal

2.5 Personal an Hochschulen nach Hochschularten und Ländern 1980

Land	Insgesamt	Davon an						
		Uni- versitäten	Gesamt- hoch- schulen	Pädago- gischen Hoch- schulen	Theolo- gischen Hoch- schulen	Kunst- hoch- schulen	Fach- hoch- schulen (o. VerwFH)	Verwal- tungs- fach- hoch- schulen
Hauptberufliches wissenschaftliches und künstlerisches Personal								
Schleswig-Holstein	2 448	1 959	-	173	-	23	281	12
Hamburg	3 669	3 026	-	-	-	142	476	25
Niedersachsen	9 403	8 343	-	-	-	133	852	75
Bremen	887	544	-	-	-	-	337	6
Nordrhein-Westfalen	21 729	15 224	3 785	-	54	420	2 065	181
Hessen	8 427	6 731	543	-	47	95	1 011	-
Rheinland-Pfalz	3 391	2 531	-	253	22	-	585	-
Baden-Württemberg	13 972	11 064	-	992	-	310	1 365	242
Bayern	12 502	10 686	452	-	21	209	1 051	83
Saarland	1 597	1 456	-	-	-	35	106	-
Berlin (West)	7 210	6 409	-	-	25	308	434	34
Zusammen ...	85 234	67 971	4 780	1 418	169	1 675	8 562	659
Nebenberufliches wissenschaftliches und künstlerisches Personal								
Schleswig-Holstein	886	308	-	185	-	99	144	150
Hamburg	1 702	1 056	-	-	-	150	354	142
Niedersachsen	3 164	2 280	-	-	-	227	494	163
Bremen	990	545	-	-	-	-	388	57
Nordrhein-Westfalen	8 073	4 584	1 670	-	11	506	1 293	9
Hessen	6 349	4 251	1 222	-	31	201	644	-
Rheinland-Pfalz	1 637	1 001	-	170	10	-	456	-
Baden-Württemberg	7 692	4 664	-	885	-	517	1 406	220
Bayern	6 150	3 944	251	-	38	309	1 361	247
Saarland	512	383	-	-	-	44	85	-
Berlin (West)	4 994	3 614	-	-	15	514	610	241
Zusammen ...	42 149	26 630	3 143	1 240	105	2 567	7 235	1 229
Wissenschaftliches und künst- lerisches Personal insgesamt ...	127 383	94 601	7 923	2 658	274	4 242	15 797	1 888
Hauptberufliches Verwaltungs-, techn. und sonstiges Personal								
Schleswig-Holstein	7 006	6 654	-	90	-	9	242	11
Hamburg	7 297	6 836	-	-	-	74	376	11
Niedersachsen	18 331	17 628	-	-	-	95	506	101
Bremen	1 440	1 103	-	-	-	-	329	8
Nordrhein-Westfalen	37 622	28 316	6 559	-	78	187	2 244	238
Hessen	17 389	15 958	705	-	22	61	643	-
Rheinland-Pfalz	6 275	5 680	-	175	17	-	403	-
Baden-Württemberg	21 717	19 760	-	563	-	136	1 108	151
Bayern	24 978	23 093	566	-	11	106	1 051	151
Saarland	4 290	4 193	-	-	-	17	80	-
Berlin (West)	14 238	13 514	-	-	35	261	381	47
Zusammen ...	160 581	142 733	7 830	828	163	946	7 364	718
Nebenberufliches Verwaltungs-, techn. und sonstiges Personal								
Schleswig-Holstein	54	5	-	45	-	4	-	-
Hamburg	1 360	1 351	-	-	-	9	-	-
Niedersachsen	2 959	2 920	-	-	-	-	39	-
Bremen	538	528	-	-	-	-	10	-
Nordrhein-Westfalen	14 994	10 601	3 183	-	5	117	1 089	-
Hessen	1	-	1	-	-	-	-	-
Rheinland-Pfalz	80	5	-	25	17	-	33	-
Baden-Württemberg	5 803	5 690	-	95	-	17	1	-
Bayern	26	17	-	-	-	-	9	-
Saarland	535	535	-	-	-	-	-	-
Berlin (West)	1 123	975	-	-	11	99	38	-
Zusammen ...	27 473	22 627	3 184	165	33	246	1 219	-
Verwaltungs-, techn. und sonstiges Personal insgesamt ...	188 054	165 359	11 014	993	196	1 192	8 582	718
Personal insgesamt								
Schleswig-Holstein	10 394	8 926	-	493	-	135	667	173
Hamburg	14 028	12 269	-	-	-	375	1 206	178
Niedersachsen	33 857	31 171	-	-	-	455	1 891	340
Bremen	3 855	2 720	-	-	-	-	1 064	71
Nordrhein-Westfalen	82 418	58 725	15 197	-	148	1 230	6 691	428
Hessen	32 166	26 940	2 471	-	100	357	2 298	-
Rheinland-Pfalz	11 382	9 216	-	623	66	-	1 477	-
Baden-Württemberg	49 184	41 178	-	2 535	-	980	3 879	613
Bayern	43 656	37 740	1 269	-	70	624	3 472	481
Saarland	6 934	6 567	-	-	-	96	271	-
Berlin (West)	27 565	24 512	-	-	86	1 182	1 463	322
Insgesamt ...	315 437	259 961	18 937	3 651	470	5 434	24 380	2 606

2 Gesamtes Personal

2.6 Personal an Hochschulen nach Hochschularten, Fächergruppen sowie Lehr- und Forschungsbereichen 1980

Fächergruppe Lehr- und Forschungsbereich	Personal ins- gesamt	Davon an						
		Univer- sitäten	Gesamt- hoch- schulen	Pädago- gischen Hoch- schulen	Theolo- gischen Hoch- schulen	Kunst- hoch- schulen	Fach- hoch- schulen (o. VerwFH)	Verwal- tungs- fach- hoch- schulen
Personal insgesamt								
<u>Sprach- und Kulturwissenschaften</u>								
Sprach- und Kulturwissenschaften allgemein ...	543	543	-	-	-	-	-	
Theologie, Religionslehre	3 340	2 666	276	17	250	-	131	
Philosophie	1 637	1 468	78	7	61	23	-	
Geschichte	3 588	3 456	122	10	-	-	-	
Bibliothekswesen, Dokumentation, Publizistik	409	293	-	-	-	-	116	
Allgemeine und vergleichende Literatur- und Sprachwissenschaft	1 723	1 672	51	-	-	-	-	
Altphilologie (klassische Philologie), Neugriechisch	711	709	-	-	2	-	-	
Germanistik (Deutsch, germanische Sprachen, ohne Anglistik)	3 367	2 979	363	25	-	-	-	
Anglistik, Amerikanistik	1 939	1 637	273	14	-	-	15	
Romanistik	1 737	1 515	199	2	-	-	21	
Slawistik, Baltistik, Finno-Ugristik	443	443	-	-	-	-	-	
Außereuropäische Sprach- und Kultur- wissenschaften	1 004	1 004	-	-	-	-	-	
Psychologie	2 581	2 382	168	31	-	-	-	
Erziehungswissenschaften	9 422	5 647	706	2 925	-	145	-	
<u>Sport</u>	2 767	2 538	206	23	-	-	-	
<u>Wirtschafts- und Gesellschaftswissenschaften</u>								
Wirtschafts- und Gesellschaftswissenschaften allgemein	5 744	3 968	898	15	-	-	863	
Politik- und Sozialwissenschaften	4 215	3 745	448	22	-	-	-	
Sozialwesen	4 839	445	327	-	-	-	4 067	
Rechtswissenschaft	6 209	6 065	70	-	-	-	-	
Verwaltungswissenschaft, Verwaltungswesen	2 230	15	-	-	-	-	2 214	
Wirtschaftswissenschaften	4 555	3 102	223	-	-	-	1 230	
Wirtschaftsingenieurwesen	510	112	-	-	-	-	398	
<u>Mathematik, Naturwissenschaften</u>								
Mathematik, Naturwissenschaften allgemein ...	2 781	2 304	118	21	-	-	338	
Mathematik	3 621	2 964	632	-	-	-	25	
Informatik	1 673	1 384	151	9	-	-	129	
Physik, Astronomie	10 326	9 501	655	84	-	-	86	
Chemie	11 718	10 595	747	7	-	-	370	
Pharmazie	1 741	1 741	-	-	-	-	-	
Biologie	8 302	8 055	233	14	-	-	-	
Geowissenschaften (ohne Geographie)	3 362	3 362	-	-	-	-	-	
Geographie	1 807	1 668	123	16	-	-	-	
<u>Humanmedizin</u>								
Humanmedizin (ohne Zahnmedizin)	77 568	74 959	2 609	-	-	-	-	
Zahnmedizin	3 924	3 902	22	-	-	-	-	
<u>Veterinärmedizin</u>	2 785	2 785	-	-	-	-	-	
<u>Agrar-, Forst- und Ernährungswissenschaften</u>								
Agrarwissenschaften	4 447	4 028	145	-	-	-	275	
Gartenbau, Landespflanze	763	412	-	-	-	-	351	
Forstwirtschaft, Holzwirtschaft	665	596	-	-	-	-	69	
Ernährungs- und Haushaltswissenschaften	654	388	63	-	-	-	203	
<u>Ingenieurwissenschaften</u>								
Ingenieurwissenschaften allgemein (Nur für Lehrerausbildung)	457	98	307	-	-	-	52	
Bergbau, Hüttenwesen	1 560	1 466	64	-	-	-	31	
Maschinenbau, Verfahrenstechnik	17 449	11 297	1 229	-	-	115	4 809	
Elektrotechnik	7 817	4 576	1 189	-	-	-	2 053	
Nautik, Schiffstechnik	210	141	17	-	-	-	52	
Architektur, Innenarchitektur	3 335	1 602	356	-	-	102	1 275	
Raumplanung	646	436	-	-	-	-	210	
Bauingenieurwesen	6 611	4 883	616	-	-	-	1 112	
Vermessungswesen	866	487	92	-	-	-	287	
<u>Kunst, Kunstwissenschaft</u>								
Kunst, Kunstwissenschaft allgemein	1 960	823	276	16	-	795	51	
Bildende Kunst	145	-	53	-	-	83	9	
Gestaltung	2 236	254	211	-	-	580	1 191	
Darstellende Kunst, Film und Fernsehen, Theaterwissenschaft	307	86	-	-	-	221	-	
Musik	3 928	827	359	42	-	2 596	105	
<u>Zentrale Einrichtungen u. ohne Angabe</u>								
Hochschule insgesamt	888	888	-	-	-	-	-	
Zentrale Hochschulverwaltung	28 442	22 143	1 854	208	97	705	3 149	
Verwaltung der Kliniken	14 944	14 302	642	-	-	-	-	
Bibliotheken	7 987	6 592	737	70	56	54	448	
Rechenzentrum	2 208	1 915	186	-	-	-	107	
Zentrale Einrichtungen f. Forschung u. Lehre	7 793	6 688	671	73	-	8	353	
Zentrale technische Einrichtungen	3 966	3 679	95	-	-	9	183	
Soziale Einrichtungen	1 448	1 339	80	-	-	4	25	
Übrige zentrale Einrichtungen	205	200	-	-	-	-	5	
Hochschulfremde Institutionen	385	197	-	-	-	-	188	
Insgesamt ...	315 437	259 961	18 937	3 651	470	5 434	24 380	2 606

2 Gesamtes Personal

2.7 Personal-Ist-Bestand und Stellen lt. Haushaltsplan nach Ländern und Hochschulen 1980

Land Hochschule	Personal insgesamt	Davon									Stellen laut Haushaltsplan	
		Wissenschaftl. u.künst- lerisches Personal			Verwaltungs-, technisches und sonstiges Personal						ins- gesamt	dar- unter nicht besetzt
		zu- sammen	männ- lich	weib- lich	zu- sammen	Beamte	Ange- stellte	Pflege- personal	Arbeiter	Ausu- bildende Prakti- kanten; sonstige Hilfs- kräfte		
Schleswig-Holstein												
Universität Kiel	6 485	1 913	1 660	253	4 572	175	1 906	1 149	935	407	5 030	123
Med. Hochschule Lübeck	2 441	354	289	65	2 087	19	600	785	401	282	2 028	60
Päd. Hochschule Flensburg	185	126	100	26	59	7	23	-	4	25	96	4
Päd. Hochschule Kiel	308	232	175	57	76	7	41	-	8	20	170	14
Musikhochschule Lübeck	135	122	88	34	13	1	7	-	1	4	34	2
Fachhochschule Flensburg												
Fachbereich Technik	98	52	51	1	46	3	28	-	6	9	80	1
Fachhochschule Kiel												
Fachbereich Technik	119	56	56	-	63	3	39	-	16	5	116	3
Fachbereich Gestaltung	58	51	48	3	7	-	6	-	1	-	31	-
Fachbereich Betriebswirtschaft und Landwirtschaft	30	27	27	-	3	-	3	-	-	-	21	1
Fachbereich Bauwesen in Eckernförde	56	36	36	-	20	-	13	-	4	3	40	-
Fachbereich Betriebswirtschaft und Landbau in Rendsburg	23	20	20	-	3	-	2	-	1	-	15	-
Fachbereich Sozialwesen	81	70	56	14	11	-	9	-	2	-	32	-
Fachhochschule Lübeck												
Fachbereich Technik	96	45	44	1	51	2	35	-	11	3	90	7
Fachbereich Bauwesen	29	25	25	-	4	-	3	-	1	-	29	-
Fachbereich Angewandte Naturwissenschaften ..	43	24	24	-	19	-	15	-	1	3	37	4
Staatl. anerk. Fachhochschule Wedel für Physik, Technik u. Informationstechn.	34	19	19	-	15	6	4	-	5	-	-	-
Verwaltungsfachhochschule Altenholz	173	162	162	-	11	5	5	-	1	-	29	9
Zusammen ...	10 394	3 334	2 880	454	7 060	228	2 739	1 934	1 398	761	7 878	227
Hamburg												
Hochschule der Bundeswehr Hamburg	877	401	369	32	476	55	294	1	62	64	686	52
Universität Hamburg	11 241	3 573	2 960	613	7 668	269	2 792	1 568	1 302	1 737	8 426	476
Hochschule für Wirtschaft und Politik Hamburg	151	108	83	25	43	5	37	-	1	-	112	13
Hochschule für Musik und darst. Kunst Hamburg	229	189	127	62	40	4	24	-	1	11	-	-
Hochschule für bild. Künste Hamburg	146	103	92	11	43	5	23	-	15	-	114	7
Fachhochschule Hamburg	1 167	796	654	142	371	54	280	-	29	8	933	110
Ev. Fachhochschule Sozialpädagogik Hamburg	39	34	23	11	5	-	5	-	-	-	15	1
Fachhochschule für Öffentliche Verwaltung Hamburg	178	167	158	9	11	7	4	-	-	-	32	9
Zusammen ...	14 028	5 371	4 466	905	8 657	399	3 459	1 569	1 410	1 820	10 317	668
Niedersachsen												
Universität Oldenburg	1 345	530	424	106	816	62	389	-	75	290	843	108
Universität Osnabrück	899	487	421	66	412	55	296	-	26	35	818	118
Hochschule Hildesheim	205	128	107	21	77	5	52	-	10	10	172	19
Hochschule Lüneburg	226	139	123	16	87	7	45	-	16	19	164	31
Universität Göttingen	11 049	3 284	2 787	497	7 765	126	3 090	1 237	2 236	1 076	8 829	828
Techn. Universität Braunschweig ..	3 636	1 642	1 517	125	1 994	66	838	-	454	636	2 046	100
Universität Clausthal	1 505	633	611	22	872	18	349	-	156	349	782	38
Universität Hannover	4 900	2 441	2 146	295	2 459	49	957	-	471	982	2 728	147
Med. Hochschule Hannover	6 330	1 023	768	255	5 307	39	2 190	1 471	788	819	-	-
Tierärztliche Hochschule Hannover	1 076	316	254	62	760	9	421	-	216	114	781	22
Hochschule f. Musik u. Theater Hannover	192	168	132	36	24	2	17	-	5	-	129	10
HS f. bildende Künste Braunschweig ..	263	192	150	42	71	3	44	-	22	2	118	32
FH Braunschweig/Wolfenbüttel												
Abt. Sozialwesen Braunschweig ..	93	80	50	30	13	1	9	-	3	-	49	4
Abt. Masch.Bau-/Elektrot. Wolfenbüttel ..	147	92	92	-	55	2	33	-	19	1	117	16
Fachhochschule Hannover												
Abt. Masch.Bau-/Elektrot.	162	112	108	4	50	4	41	-	5	-	161	23
Abt. Gestaltung	82	70	58	12	12	-	11	-	1	-	54	3
Abt. Architektur Nienburg	43	35	35	-	8	-	7	-	1	-	37	-
Abt. Milchwirtschaft Ahlem	14	10	10	-	4	-	4	-	-	-	11	-
Ev. Fachhochschule Hannover												
Fachrichtung Sozialwesen	118	88	58	30	30	2	25	-	3	-	71	2
Fachhochschule Hildesheim/Holzlm.												
Abt. Architektur/Bauing.Wesen Hildesheim	90	49	49	-	41	2	25	-	13	1	65	4
Abt. Sozialpädagogik Hildesheim	77	54	43	11	23	-	3	-	-	20	39	8
Abt. Gestaltung Hildesheim	47	35	35	-	12	-	5	-	-	7	30	5

2 Gesamtes Personal

2.7 Personal-Ist-Bestand und Stellen lt. Haushaltsplan nach Ländern und Hochschulen 1980

Land Hochschule	Personal insgesamt	Davon									Stellen laut Haushaltsplan		
		Wissenschaftl. u.künst- lerisches Personal			Verwaltungs-, technisches und sonstiges Personal						ins- gesamt	dar- unter nicht besetzt	
		zu- sammen	männ- lich	weib- lich	zu- sammen	Beamte	Ange- stellte	Pflege- personal	Arbeiter	Auszu- bildende Prakti- kanten; sonstige Hilfs- kräfte			
Niedersachsen													
Abt. Architektur	Holzminen	36	31	31	-	5	-	5	-	-	-	34	1
Abt. Forstwirtschaft	Göttingen	51	44	44	-	7	-	3	-	-	4	27	12
Kath. FH Norddeutschland													
Abt. Sozialwesen	Vechta	35	26	23	3	9	-	5	-	-	4	18	1
Abt. Sozialwesen	Osnabrück	42	31	23	8	11	1	6	-	-	4	21	-
Fachhochschule Ostfriesland													
Fachr. Elektrotechnik	1	-	-	-	1	-	1	-	-	-	11	10
Abt. Seefahrt	Leer	25	19	17	2	6	-	2	-	4	-	12	2
Abt. Sozialwesen	Baden	109	84	65	19	25	4	20	-	1	-	60	7
FH Nordostniedersachsen													
Abt. Architektur	Buxtehude	59	34	34	-	25	2	20	-	3	-	41	-
Abt. Bau-Ing. Wesen	Suderburg	42	27	27	-	15	-	11	-	4	-	29	4
Abt. Wirtschafts u. Sozialwesen	Lüneburg	114	103	81	22	11	-	9	-	2	-	43	19
FH Oldenburg													
Abt. Architektur Bauing. W.	Oldenburg	86	58	57	1	28	3	20	-	5	-	76	5
Abt. Seefahrt	Elsfleth	26	18	18	-	8	-	3	-	5	-	22	1
FH Osnabrück													
Abt. Maschinenwesen	Osnabrück	160	99	98	1	61	5	43	-	7	6	143	4
Abt. Garten-/Landbau	Osnabrück	90	53	50	3	37	-	16	-	16	5	86	3
Fachhochschule													
Abt. Masch. Bau/Elektrot.	Wilhelmshaven .	120	72	72	-	48	2	38	-	8	-	123	10
Abt. Wirtschaft	Wilhelmshaven .	25	23	23	-	2	-	2	-	-	-	28	3
Nieders. FH f. Verwaltung und Rechtspflege													
Fachber. Allg. Verwaltung	Hildesheim	214	164	158	6	49	8	30	-	11	1	67	11
Fachber. Polizei	Hildesheim	39	16	16	-	23	18	3	-	2	-	35	10
Fachber. Rechtspflege	Hildesheim	50	41	41	-	9	4	3	-	2	-	20	1
Fachber. Steuerverwaltung	Rinteln	38	17	17	-	21	2	6	-	13	-	41	9
	Zusammen ...	33 857	12 567	10 873	1 694	21 290	501	9 095	2 708	4 603	4 384	18 974	1 626
Bremen													
Universität	Bremen	2 720	1 089	842	247	1 631	143	685	-	244	559	1 413	62
HS f. gestaltende Kunst und Musik	Bremen	225	187	148	39	38	3	21	-	14	-	99	13
HS für Nautik	Bremen	67	42	42	-	25	3	13	-	9	-	49	3
HS für Soz. Pädag. und -ökonomie	Bremen	184	156	105	51	28	3	25	-	-	-	81	11
HS für Technik	Bremen	345	172	171	1	173	14	87	-	68	4	307	8
HS für Wirtschaft	Bremen	103	68	60	8	35	-	25	-	-	10	59	1
Hochschule	Bremerhaven ...	141	101	99	2	40	2	25	-	13	-	99	9
HS für öffentl. Verwaltung	Bremen	71	63	60	3	8	4	3	-	-	1	11	-
	Zusammen ...	3 855	1 877	1 526	351	1 978	172	884	-	348	574	2 117	105
Nordrhein-Westfalen													
Universität	Bochum	6 151	2 476	2 219	257	3 675	72	1 544	82	447	1 530	3 709	131
Universität	Bonn	9 163	3 201	2 575	626	5 962	149	2 541	472	1 043	1 757	6 526	311
Universität	Düsseldorf	5 917	1 437	1 161	276	4 480	182	1 756	882	1 018	643	5 489	521
Universität	Köln	8 745	2 804	2 333	471	5 941	174	2 248	996	1 117	1 406	6 835	402
Universität	Münster	10 179	3 448	2 903	545	6 731	234	2 436	918	1 057	2 086	7 254	538
Universität	Dortmund	3 973	1 541	1 356	185	2 432	156	831	-	140	1 305	2 155	158
Universität	Bielefeld	2 674	1 215	1 003	212	1 459	132	730	-	132	465	1 968	151
Deutsche Sporthochschule	Köln	538	261	200	61	277	18	137	-	50	72	343	22
Technische Hochschule	Aachen	11 385	3 425	3 095	330	7 960	145	2 622	688	1 325	3 181	6 843	196
Universität-Gesamthochschule	Duisburg	2 268	900	741	159	1 368	81	405	-	69	813	1 155	126
Universität-Gesamthochschule	Essen	5 890	1 757	1 478	279	4 133	136	1 606	927	905	559	3 997	314
Universität-Gesamthochschule	Paderborn												
Abt. Höxter	74	46	44	2	28	1	18	-	9	-	67	6
Abt. Meschede	83	43	42	1	40	2	21	-	8	9	70	4
Sitz	Paderborn	1 547	632	566	66	915	78	317	-	71	449	986	139
Abt. Soest	103	48	47	1	55	2	29	-	9	15	86	2
Universität-Gesamthochschule	Wegest	1 829	745	666	79	1 084	84	456	-	71	473	1 260	132
Universität-Gesamthochschule	Wuppertal	2 468	897	791	106	1 571	102	453	-	75	941	1 274	142
Fernuniversität-Gesamthochschule	Hagen	936	387	318	69	549	62	313	-	37	137	672	11
Theologische Fakultät	Paderborn	53	24	24	-	29	2	18	-	4	5	47	4
Kirchliche Hochschule	Bethel	43	16	16	-	27	1	15	-	11	-	44	7
Kirchliche Hochschule	Wuppertal	52	25	23	2	27	-	17	-	10	-	47	1

2 Gesamtes Personal

2.7 Personal-Ist-Bestand und Stellen lt. Haushaltsplan nach Ländern und Hochschulen 1980

Land --- Hochschule	Personal insgesamt	Davon								Stellen laut Haushaltsplan		
		Wissenschaftl. u. künst- lerisches Personal			Verwaltungs-, technisches und sonstiges Personal					ins- gesamt	dar- unter nicht besetzt	
		zu- sammen	männ- lich	weib- lich	zu- sammen	Beamte	Ange- stellte	Pflege- personal	Arbeiter			Auszu- bildende Prakti- kanten; sonstige Hilfs- kräfte
Nordrhein-Westfalen												
Staatliche Hochschule Westfalen-Lippe												
Nordwestd. Musikakademie Detmold	132	98	81	17	34	3	19	-	12	-	102	6
Institut Dortmund	62	55	40	15	7	-	6	-	1	-	26	-
Institut Münster	59	51	35	16	8	-	7	-	1	-	25	-
Staatliche Hochschule f. Musik Ruhr												
Folkwang Hochschule Essen	164	120	91	29	44	3	19	-	5	17	114	10
Institut Duisburg	30	27	22	5	3	1	2	-	-	-	11	-
Staatliche Hochschule f. Musik Rheinland												
Staatl. Hochschule f. Musik Köln	273	195	153	42	78	4	21	-	10	43	143	16
Grenzland Institut Aachen	80	66	51	15	14	1	2	-	2	9	16	-
Robert-Schumann Institut Düsseldorf	164	143	111	32	21	1	12	-	-	8	50	5
Institut Wuppertal	78	62	41	21	16	1	3	-	2	10	20	-
Staatliche Kunstakademie Düsseldorf												
Abt. Düsseldorf	140	77	65	12	63	3	19	-	16	25	100	7
Institut f. Kunsterziehung Münster	48	32	26	6	16	1	7	-	3	5	31	1
Fachhochschule Aachen												
Sitz Aachen	453	185	182	3	268	16	162	-	33	57	396	50
Abt. Jülich	103	43	42	1	60	1	30	-	10	19	113	16
Sitz Bielefeld	505	238	203	35	267	28	89	-	19	131	312	21
Abt. Minden	61	29	29	-	32	-	14	-	1	17	47	4
Fachhochschule Bochum												
Sitz Bochum	278	138	133	5	140	12	88	-	21	19	251	25
Abt. Gelsenkirchen .	104	51	50	1	53	1	31	-	11	10	84	9
Fachhochschule Dortmund	631	323	297	26	308	27	122	-	28	131	401	29
Fachhochschule Düsseldorf	580	352	307	45	228	22	110	-	19	77	374	61
Fachhochschule Hagen												
Sitz Hagen	293	135	127	8	158	19	84	-	22	33	252	26
Abt. Iserlohn	83	39	37	2	44	3	33	-	3	5	75	5
Fachhochschule Köln	1 133	624	538	86	509	50	236	-	46	177	756	82
Fachhochschule Niederrhein												
Sitz Krefeld	342	128	116	12	214	24	112	-	22	56	303	45
Abt. Mönchengladbach	339	180	144	36	159	3	54	-	21	81	222	27
Fachhochschule Lippe												
Abt. Detmold	97	58	57	1	39	1	10	-	5	23	65	5
Sitz Lemgo	252	87	87	-	165	15	82	-	21	47	191	7
Fachhochschule Münster												
Abt. Steinfurt	216	63	63	-	153	1	47	-	7	98	131	5
Sitz Münster	607	236	216	20	371	16	131	-	17	207	342	12
Fachhochschule Bergbau Bochum	96	53	53	-	43	-	34	-	9	-	79	8
Rheinische Fachhochschule Köln	51	37	36	1	14	-	13	-	1	-	40	-
Ev. Fachhochschule Rheinl.-Westf.-Lippe												
Abt. Bochum	61	41	29	12	20	2	12	-	-	6	37	9
Abt. Düsseldorf	19	14	12	2	5	-	3	-	-	2	11	-
Abt. DÜ.Kaiserswerth	59	41	33	8	18	-	6	-	-	12	32	8
Kath. Fachhochschule Nordr.-Westf.												
Abt. Aachen	73	61	35	26	12	-	9	-	3	-	31	2
Abt. Köln	99	68	54	14	31	3	26	-	2	-	59	5
Abt. Münster	66	55	31	24	11	-	9	-	2	-	27	1
Abt. Paderborn	91	79	49	30	12	-	9	-	3	-	32	2
Fachhochschule f. öffentl. Verw. NW												
Abt. Aachen	3	2	1	1	1	-	1	-	-	-	3	1
Abt. Bielefeld	14	8	8	-	6	2	4	-	-	-	13	-
Abt. Dortmund	15	10	10	-	5	2	3	-	-	-	15	-
Abt. Duisburg	6	4	4	-	2	1	1	-	-	-	6	-
Abt. Düsseldorf	18	12	12	-	6	2	4	-	-	-	17	-
Abt. Gelsenkirchen .	34	7	7	-	27	9	17	-	1	-	50	16
Abt. Hagen	5	2	2	-	3	2	1	-	-	-	5	-
Abt. Köln	27	19	18	1	8	3	3	-	2	-	27	-
Abt. Münster	18	11	11	-	7	2	5	-	-	-	16	-
Abt. Soest	7	4	3	1	3	2	1	-	-	-	7	-
Abt. Wuppertal	14	8	8	-	6	2	4	-	-	-	13	-
Fachhochschule f. Rechtspflege NW												
Münstereifel ..	78	39	38	1	39	10	5	-	25	-	69	10
Nordkirchen ...	189	64	62	2	125	7	34	-	84	-	191	8
Zusammen ...	82 418	29 802	25 461	4 341	52 616	2 118	20 266	4 965	8 097	17 170	56 556	3 854

2. Gesamtes Personal

2.7 Personal-Ist-Bestand und Stellen lt. Haushaltsplan nach Ländern und Hochschulen 1980

Land --- Hochschule	Personal insgesamt	Davon									Stellen laut Haushaltsplan		
		Wissenschaftl. u.künst- lerisches Personal			Verwaltungs-, technisches und sonstiges Personal						ins- gesamt	dar- unter nicht besetzt	
		zu- sammen	männ- lich	weib- lich	zu- sammen	Beamte	Ange- stellte	Pflege- personal	Arbeiter	Auszu- bildende Prakti- kanten; sonstige Hilfs- kräfte			
Hessen													
Universität Frankfurt	8 586	4 009	3 169	840	4 577	99	2 115	1 092	1 212	60	6 638	625	
Universität Gießen	8 107	2 774	2 238	536	5 333	107	2 128	1 014	1 526	558	6 118	128	
Universität Marburg	6 693	2 556	2 082	474	4 137	83	1 896	975	1 023	160	4 971	199	
Technische Hochschule Darmstadt	3 554	1 643	1 519	124	1 911	44	1 105	-	562	200	2 707	70	
Gesamthochschule Kassel	2 471	1 765	1 522	243	706	87	472	-	104	43	1 301	145	
Phil.-Theol.Hochschule Fulda	17	13	13	-	4	-	4	-	-	-	17	-	
Phil.-Theol.Hochschule Frankfurt	64	52	52	-	12	-	12	-	-	-	-	-	
Kirchl. Hochschule Oberursel	19	13	13	-	6	-	5	-	2	-	-	-	
Staatl. Hochschule f. Musik und darstellende Kunst Frankfurt	195	164	118	46	31	3	20	-	8	-	95	12	
Hochschule f. bildende Künste Städelschule Frankfurt	35	24	20	4	11	1	5	-	5	-	21	-	
Hochschule für Gestaltung Offenbach	127	108	83	25	19	1	10	-	8	-	56	4	
Fachhochschule Darmstadt	429	312	297	15	117	10	67	-	37	4	380	31	
Fachhochschule Frankfurt	487	365	308	57	122	9	77	-	29	7	343	28	
Fachhochschule Gießen	455	350	348	2	105	11	57	-	25	12	309	22	
Fachhochschule Wiesbaden	370	273	250	23	97	9	65	-	19	4	268	17	
Fachhochschule der DBP Dieburg	182	77	77	-	105	59	16	-	30	-	188	6	
Ev. Fachhochschule Darmstadt	88	70	49	21	18	-	18	-	-	-	48	3	
Fachhochschule Fresenius Wiesbaden	15	14	10	4	1	1	1	-	-	-	-	-	
Fachhochschule Fulda	205	143	119	24	62	4	33	-	19	6	113	16	
European Business School Östlich-Winkel	68	51	44	7	17	-	17	-	-	-	26	-	
Zusammen ...	32 166	14 776	12 331	2 445	17 390	528	8 120	3 081	4 608	1 053	23 595	1 300	
Rheinland-Pfalz													
Universität Trier	813	430	366	64	383	52	282	-	42	7	609	22	
Universität Kaiserslautern	910	448	433	15	462	36	308	-	77	41	803	48	
Universität Mainz	7 302	2 545	2 194	351	4 758	141	2 074	1 358	1 127	58	6 502	233	
Hochschule für Verwaltungswissenschaften Speyer	192	110	105	5	82	9	52	-	19	2	141	22	
Erziehungswissenschaftl. Hochschule Präsidialamt Mainz	90	35	20	15	55	5	35	-	4	11	23	2	
Abt. Koblenz	238	174	140	34	64	6	43	-	11	4	154	12	
Abt. Landau	234	168	147	21	66	7	44	-	9	6	169	14	
Institut für Sonderpädagogik Mainz	61	46	39	7	15	-	9	-	2	4	35	3	
Theol. Fakultät Trier	66	32	31	1	34	1	16	-	-	17	42	7	
Fachhochschule Rheinland-Pfalz Präsidialamt Mainz	18	-	-	-	18	7	10	-	1	-	18	1	
Abt. Bingen Bingen	92	47	47	-	45	1	22	-	14	8	87	5	
Abt. Bingen Bad Kreuznach ..	32	31	30	1	1	-	-	-	-	1	13	2	
Abt. Kaiserslautern Kaiserslautern ..	163	97	96	1	66	2	21	-	18	25	129	9	
Abt. Koblenz Koblenz	251	179	168	11	72	7	25	-	35	5	190	12	
Abt. Koblenz Höhr-Grenzhausen ..	17	17	17	-	-	-	-	-	-	-	11	1	
Abt. Ludwigshafen/Worms Ludwigshafen ..	129	61	52	9	68	6	44	-	17	1	104	7	
Abt. Ludwigshafen/Worms Worms	190	189	160	29	1	-	1	-	-	-	38	12	
Abt. Mainz 1	175	119	105	14	56	3	23	-	29	1	145	4	
Abt. Mainz 2	81	58	49	9	23	2	15	-	5	1	52	2	
Abt. Trier	188	132	117	15	56	5	33	-	8	10	162	8	
Priv. Fachhochschule der Pfälzischen Landeskirche Ludwigshafen ..	44	30	24	6	14	1	10	-	3	-	36	8	
Kath. Fachhochschule Mainz	97	81	55	26	16	1	11	-	1	3	39	-	
Zusammen ...	11 382	5 028	4 394	634	6 355	292	3 078	1 358	1 422	205	9 499	431	

2 Gesamtes Personal

2.7 Personal-Ist-Bestand und Stellen lt. Haushaltsplan nach Ländern und Hochschulen 1980

Land ----- Hochschule	Personal insgesamt	Davon									Stellen laut Haushaltsplan		
		Wissenschaftl. u. künst- lerisches Personal			Verwaltungs-, technisches und sonstiges Personal						ins- gesamt	dar- unter nicht besetzt	
		zu- sammen	männ- lich	weib- lich	zu- sammen	Beamte	Ange- stellte	Pflege- personal	Arbeiter	Auszu- bildende Prakti- kanten; sonstige Hilfs- kräfte			
Baden-Württemberg													
Universität Freiburg	5 942	2 597	2 256	341	3 345	424	1 635	-	556	730	3 376	191	
Universität Heidelberg	9 485	3 831	2 837	994	5 654	294	2 329	1 435	1 230	366	7 258	500	
Universität Konstanz	1 911	761	641	120	1 150	96	571	3	66	414	1 122	55	
Universität Tübingen	7 630	2 271	1 870	401	5 359	137	1 822	1 447	710	1 243	4 838	18	
Universität Karlsruhe	5 457	1 949	1 868	81	3 508	79	1 163	-	522	1 744	2 477	92	
Universität Stuttgart	5 016	2 034	1 973	61	2 982	68	1 371	-	224	1 319	2 340	82	
Universität Hohenheim	1 945	777	648	129	1 168	33	733	-	329	73	1 194	12	
Universität Mannheim	1 721	786	663	123	935	78	235	-	64	558	718	47	
Universität Ulm	2 071	722	641	81	1 349	69	886	5	128	261	1 431	111	
Hochschule für Musik Freiburg	170	147	111	36	23	3	14	-	6	-	84	2	
Staatl. Hochschule für Musik Heidelberg-Mannheim	165	144	94	50	21	3	9	-	-	9	48	3	
Hochschule für Musik Karlsruhe	112	101	75	26	11	2	9	-	-	-	32	3	
Hochschule für Musik und darstellende Musik Stuttgart	230	208	150	58	22	5	17	-	-	-	100	14	
Hochschule für Musik Trossingen	92	76	50	26	16	3	7	-	6	-	41	5	
Hochschule für bildende Künste Karlsruhe	57	24	23	1	33	9	8	-	8	8	37	-	
Hochschule für bildende Künste Stuttgart	154	127	109	18	27	7	18	-	2	-	108	7	
Päd. Hochschule Esslingen	122	83	67	16	39	5	24	-	10	-	125	7	
Päd. Hochschule Freiburg	434	332	239	93	102	15	53	-	4	30	222	13	
Päd. Hochschule Heidelberg	317	237	186	51	80	15	56	-	9	-	222	24	
Päd. Hochschule Karlsruhe	280	219	148	71	61	12	35	-	14	-	161	12	
Päd. Hochschule Reutlingen	433	295	234	61	138	15	57	-	14	52	223	18	
Päd. Hochschule Schwäb. Gmünd ..	234	165	104	61	69	7	39	-	10	13	129	4	
Päd. Hochschule Ludwigsburg ...	271	203	150	53	68	10	46	-	12	-	186	14	
Päd. Hochschule Lössrach	139	112	86	26	27	6	20	-	1	-	77	12	
Berufspäd. Hochschule Stuttgart	121	96	82	14	25	4	21	-	-	-	67	7	
Päd. Hochschule Weingarten	184	135	98	37	49	7	32	-	10	-	153	8	
Fachhochschule Maschinenwesen Aalen	186	121	121	-	65	4	48	-	11	2	141	4	
Fachhochschule Bauwesen Biberach/Riss ..	97	75	75	-	22	2	16	-	4	-	54	4	
Fachhochschule Maschinenwesen Esslingen	231	164	164	-	67	5	59	-	2	1	173	10	
Fachhochschule Technik/Wirtschaft Furtwangen	168	112	107	5	56	7	40	-	7	2	114	1	
Fachhochschule Technik/Wirtschaft Heilbronn	257	189	186	3	68	7	54	-	7	-	157	4	
Fachhochschule Bau- und Maschinenw. Karlsruhe	397	274	269	5	123	6	86	-	22	9	251	10	
Fachhochschule Bau- und Maschinenw. Konstanz	260	183	177	6	77	5	59	-	13	-	175	2	
Fachhochschule Maschinenwesen Mannheim	225	117	115	2	108	6	62	-	34	6	174	7	
Fachhochschule Betriebswirtsch./Landbau Nürtingen	145	104	100	4	41	2	30	-	8	1	73	1	
Fachhochschule Maschinenwesen Offenburg	90	48	47	1	42	4	31	-	5	2	78	1	
Fachhochschule Wirtschaft Pforzheim	111	84	80	4	27	6	19	-	2	-	93	-	
Fachhochschule Maschinenwesen Ravensburg	87	60	54	6	27	3	24	-	-	-	56	2	
Fachhochschule Betriebsw./Textilw. Reutlingen	241	145	128	17	96	9	53	-	26	8	178	19	
Fachhochschule Ernähr-/Bekleidungs- techn. Sigmaringen ...	51	37	30	7	14	1	11	-	2	-	31	-	
Fachhochschule Fachr. Technik Stuttgart	210	163	158	5	47	4	40	-	2	1	139	18	
Fachhochschule Fachr. Druck Stuttgart	91	68	63	5	23	1	21	-	1	-	42	-	
Fachhochschule Maschinenwesen Ulm	180	120	118	2	60	3	50	-	3	4	133	4	
Priv. Fachhochschule Isny	26	23	22	1	3	-	1	-	2	-	-	-	
Fachhochschule für Sozialwesen Bv. Seminar Freiburg	80	68	44	24	12	1	11	-	1	-	37	3	
Caritasverband Freiburg	166	142	83	59	24	-	16	-	8	-	57	-	
Fachhochschule Sozialwesen Mannheim	59	46	35	11	13	2	9	-	2	-	29	1	
Priv. Fachhochschule für Sozialpädagogik Reutlingen	132	116	101	15	16	-	12	-	4	-	36	-	
Fachhochschule Sozialwesen Esslingen	133	123	75	48	10	1	9	-	-	-	35	1	

2 Gesamtes Personal

2.7 Personal-Ist-Bestand und Stellen lt. Haushaltsplan nach Ländern und Hochschulen 1980

Land --- Hochschule	Personal insgesamt	Davon										Stellen laut Haushaltsplan	
		Wissenschaftl. u. künst- lerisches Personal			Verwaltungs-, technisches und sonstiges Personal							ins- gesamt	dar- unter nicht besetzt
		zu- sammen	männ- lich	weib- lich	zu- sammen	Beamte	Ange- stellte	Pflege- personal	Arbeiter	Auszu- bildende Prakti- kanten; sonstige Hilfs- kräfte			
Baden-Württemberg													
Fachhochschule Gestaltung	Mannheim	37	23	20	3	14	-	7	-	2	5	25	12
Fachhochschule Gestaltung	Pforzheim	61	43	38	5	18	1	12	-	5	-	42	3
Fachhochschule Gestaltung	Schwäb.Gmünd ..	62	48	46	2	14	1	12	-	1	-	36	2
Fachhochschule Bibliothekswesen	Stuttgart	48	35	21	14	13	3	8	-	2	-	31	-
Fachhochschule d. Stiftung Rehabilitation beim Berufsförderungswerk	Heidelberg	50	40	35	5	10	-	9	-	1	-	-	-
Fachhochschule für Verwaltung	Kehl	57	44	42	2	13	4	8	-	1	-	42	1
Fachhochschule für Verwaltung	Stuttgart	209	194	185	9	15	4	10	-	-	1	62	4
Fachhochschule des Bundes für öffentl. Verwaltung													
Arbeitsverwaltung	Mannheim	67	35	33	2	32	2	27	-	3	-	100	35
Bundeswehrverwaltung	Mannheim	42	22	22	-	20	9	8	-	3	-	43	1
Finanzen	Sigmaringen ...	53	53	53	-	-	-	-	-	-	-	61	11
Fachhochschule Finanzen	Ludwigsburg ...	86	72	70	2	14	5	8	1	-	-	57	19
Fachhochschule Forstwirtschaft	Rottenburg/Neckar	28	16	16	-	12	2	4	-	6	-	18	-
Fachhochschule Rechtspflege	Schwetzingen ..	39	12	12	-	27	3	4	-	20	-	26	5
Staatl. Hochschule für Polizei	Villingen- Schwenningen ..	32	14	14	-	18	4	8	-	6	-	15	-
	Zusammen ...	49 184	21 664	18 361	3 303	27 520	1 523	12 094	2 891	4 150	6 862	29 575	1 438
Bayern													
Universität	Bamberg	634	382	310	72	252	60	147	-	34	11	541	171
Universität	Bayreuth	838	441	401	40	397	73	271	-	51	2	807	184
Universität	Passau	282	134	124	10	148	54	86	-	8	-	307	70
Kath. Universität	Eichstätt	393	237	196	41	156	40	102	-	14	-	320	53
Kirchl. Evang. Gesamthochschule	Neuendettelsau	106	69	54	15	37	-	22	-	15	-	54	4
Hochschule der Bundeswehr	München	1 163	634	577	57	529	106	336	-	87	-	957	87
Universität	Erlangen/ Nürnberg	6 990	2 195	1 929	266	4 795	174	2 126	1 134	970	391	5 122	150
Universität	München	12 438	5 191	4 457	734	7 247	345	3 251	2 018	1 460	173	9 871	141
Universität	Würzburg	5 898	1 739	1 443	296	4 159	148	1 473	1 177	1 010	351	4 325	219
Universität	Regensburg	1 946	992	850	142	954	165	648	-	108	33	1 684	131
Universität	Augsburg	890	498	430	68	392	104	257	-	25	6	806	137
Techn. Universität	München	7 431	2 821	2 574	247	4 610	275	2 392	746	1 082	115	6 296	410
Hochschule für Philosophie	München	70	59	56	3	11	-	11	-	-	-	32	-
Hochschule für Musik	Würzburg	125	108	80	28	17	4	8	-	5	-	61	2
Hochschule für Musik	München	200	180	153	27	20	6	9	-	5	-	95	6
Hochschule für Fernsehen und Film	München	129	105	101	4	24	4	19	-	1	-	36	3
Akad. der bildenden Künste	München	119	86	80	6	33	3	13	-	17	-	94	5
Akad. der bildenden Künste	Nürnberg	51	39	37	2	12	2	4	-	6	-	37	1
Fachhochschule	Augsburg	206	144	132	12	62	26	27	-	9	-	155	14
Fachhochschule	Coburg												
Abt. Coburg		231	126	119	7	105	39	27	-	29	10	164	15
Abt. München		42	21	20	1	21	3	8	-	10	-	30	1
Fachhochschule	München	898	712	634	78	186	51	93	-	40	2	533	34
Fachhochschule	Nürnberg	493	350	323	27	143	55	58	-	30	-	349	52
Fachhochschule	Regensburg	259	180	163	17	79	26	32	-	21	-	214	34
Fachhochschule	Rosenheim	213	146	139	7	67	28	20	-	19	-	138	9
Fachhochschule	Weihenstephan .												
Abt. Weihenstephan .		279	75	71	4	204	29	57	-	94	24	240	13
Abt. Schönbrunn		36	26	25	1	10	-	7	-	3	-	19	-
Abt. Triesdorf		23	17	16	1	6	1	4	-	1	-	14	3

2 Gesamtes Personal

2.7 Personal-Ist-Bestand und Stellen lt. Haushaltsplan nach Ländern und Hochschulen 1980

Land --- Hochschule	Personal insgesamt	Davon									Stellen laut Haushaltsplan		
		Wissenschaftl. u. künst- lerisches Personal			Verwaltungs-, technisches und sonstiges Personal						ins- gesamt	dar- unter nicht besetzt	
		zu- sammen	männ- lich	weib- lich	zu- sammen	Beamte	Ange- stellte	Pflege- personal	Arbeiter	Auszu- bildende Prakti- kanten; sonstige Hilfs- kräfte			
Bayern													
Fachhochschule Würzburg/Schweinfurt													
Abt. Würzburg	279	219	196	23	60	16	31	-	13	-	145	31	
Abt. Schweinfurt ...	123	73	73	-	50	14	24	-	12	-	96	4	
Stiftungsfachhochschule Nürnberg	86	77	44	33	9	1	6	-	1	1	24	6	
Stiftungsfachhochschule München													
Abt. München	111	93	54	39	18	-	18	-	-	-	42	1	
Abt. Benediktbeuern	63	61	37	24	2	-	2	-	-	-	17	1	
Fachhochschule Kempten/Allgäu	54	37	37	-	17	8	6	-	3	-	24	1	
Fachhochschule Landshut	76	55	51	4	21	4	10	-	7	-	46	11	
Bayerische Beamten- Fachhochschule Allg. innere Verwaltung	Hof	25	15	14	1	10	5	3	-	2	38	15	
Polizei	Fürstenfeldbruck	126	59	58	1	67	10	14	-	43	96	9	
Rechtspflege	Starnberg	68	46	42	4	22	3	8	-	11	27	-	
Archiv- u. Bibliothekswesen	München	31	30	26	4	1	-	1	-	-	6	1	
Finanzwesen	Herrsching	126	89	86	3	37	8	11	-	18	68	5	
Sozialwesen	Wasserburg	105	91	88	3	14	4	3	-	7	24	3	
Zusammen ...	43 656	18 652	16 300	2 352	25 004	1 894	11 645	5 075	5 271	1 119	33 952	2 034	
Saarland													
Universität des Saarlandes	Saarbrücken ...	6 567	1 839	1 539	300	4 728	98	1 484	1 088	1 210	850	4 996	240
Musikhochschule des Saarlandes	Saarbrücken ...	96	79	63	16	17	2	10	-	5	50	-	
Fachhochschule des Saarlandes	Saarbrücken ...	234	161	156	5	73	6	39	-	24	4	171	5
Kath. Fachhochschule	Saarbrücken ...	37	30	21	9	7	-	5	-	2	20	-	
Zusammen ...	6 934	2 109	1 779	330	4 825	105	1 538	1 088	1 241	854	5 237	245	
Berlin (West)													
Freie Universität	Berlin	17 995	6 235	4 870	1 365	11 760	367	5 098	2 462	2 338	1 495	12 975	917
Technische Universität	Berlin	6 517	3 788	3 370	418	2 729	213	1 854	1	529	132	4 649	451
Kirchliche Hochschule	Berlin	86	40	37	3	46	2	21	-	12	11	68	9
Hochschule der Künste	Berlin	1 182	822	622	200	360	36	133	-	92	99	757	167
Technische Fachhochschule	Berlin	891	594	574	20	297	16	219	-	23	39	625	71
Fachhochschule für Wirt- schaft	Berlin	173	130	116	14	43	3	30	-	10	100	21	
FH f. Sozialarbeit und -pädagogik	Berlin	196	171	93	78	25	3	22	-	-	78	8	
FH der DBP	Berlin	67	42	37	5	25	23	2	-	-	25	1	
Ev. FH f. Sozialarbeit u. -pädagogik	Berlin	136	107	77	30	29	-	18	-	11	68	21	
FH f. Verwaltung und Rechtspflege	Berlin	322	275	256	19	47	16	30	-	1	79	9	
Zusammen ...	27 565	12 204	10 052	2 152	15 361	679	7 427	2 463	3 016	1 776	19 423	1 673	
Bundesgebiet													
Schleswig-Holstein	10 394	3 334	2 880	454	7 060	228	2 739	1 934	1 398	761	7 878	227	
Hamburg	14 028	5 371	4 466	905	8 657	399	3 459	1 569	1 410	1 820	10 317	668	
Niedersachsen	33 857	12 567	10 873	1 694	21 290	501	9 095	2 708	4 603	4 384	18 974	1 626	
Bremen	3 855	1 877	1 526	351	1 978	172	884	-	348	574	2 117	105	
Nordrhein-Westfalen	82 418	29 802	25 461	4 341	52 616	2 118	20 266	4 965	8 097	17 170	56 556	3 854	
Heessen	32 166	14 776	12 331	2 445	17 390	528	8 120	3 081	4 608	1 053	23 595	1 300	
Rheinland-Pfalz	11 382	5 028	4 394	634	6 355	292	3 078	1 358	1 422	205	9 499	431	
Baden-Württemberg	49 184	21 664	18 361	3 303	27 520	1 523	12 094	2 891	4 150	6 862	29 575	1 438	
Bayern	43 656	18 652	16 300	2 352	25 004	1 894	11 645	5 075	5 271	1 119	33 952	2 034	
Saarland	6 934	2 109	1 779	330	4 825	105	1 538	1 088	1 241	854	5 237	245	
Berlin (West)	27 565	12 204	10 052	2 152	15 361	679	7 427	2 463	3 016	1 776	19 423	1 673	
Insgesamt .	315 437	127 383	108 422	18 961	188 054	8 438	80 343	27 132	35 563	36 578	217 120	13 600	

2 GESAMTES PERSONAL

2.8 PERSONAL AN HOCHSCHULEN NACH FAECHERGRUPPEN SOWIE LEHR- UND FORSCHUNGSBEREICHEN 1980

FAECHERGRUPPE ----- LEHR- UND FORSCHUNGSBEREICH	INSGESAMT	WISSENSCHAFTLICHES UND KUNSTLERISCHES PERSONAL			VERWALTUNGS-, TECHNISCHES- UND SONSTIGES PERSONAL		
		ZUSAMMEN	HAUPT- BERUFLICH	NEBEN- BERUFLICH	ZUSAMMEN	VOLLZEIT- BESCHAEF- TIGTE	TEILZEIT- BESCHAEF- TIGTE
UNIVERSITAETEN							
SPRACH- UND KULTUR- WISSENSCHAFTEN							
SPRACH- UND KULTUR- WISSENSCHAFTEN ALLGEM. THEOLOGIE, RELIGIONS- LEHRE	542,5	488,0	57,0	431,0	54,5	38,5	16,0
PHILOSOPHIE	2665,8	1751,0	1146,0	605,0	914,8	645,8	269,0
GESCHICHTE	1468,1	1011,0	598,0	413,0	457,1	334,1	123,0
BIBLIOTHEKSWESEN, DOKU- MENTATION, PUBLIZISTIK ALLGEM. UND VERGLEICH- LITERATUR UND SPRACH- WISSENSCHAFT	3456,1	2083,0	1360,0	723,0	1373,1	1150,1	223,0
ALTPHILOLOGIE (KLASS. PHIL.) NEUGRIECHISCH GERMANISTIK (DEUTSCH GERM. SPR., O. ANGLISTIK) ANGLISTIK, AMERIKANIST. ROMANISTIK	293,0	209,0	101,0	108,0	84,0	76,0	8,0
SLAWISTIK, BALTISTIK, FINNO-UGRISTIK AUSSEREUROP. SPRACH-U. KULTURWISSENSCHAFTEN PSYCHOLOGIE	1671,5	1188,0	698,0	490,0	483,5	413,0	70,5
ERZIEHUNGSWISSENSCHAFT	708,5	425,0	271,0	154,0	283,5	236,0	47,5
SPRACH- UND KULTURWISS- ZUSAMMEN	2978,7	1995,5	1319,5	676,0	983,2	826,2	157,0
SPORT	1636,6	1122,5	852,5	270,0	514,1	446,1	68,0
SPORT ZUSAMMEN	1514,8	1092,0	701,0	391,0	422,8	346,8	76,0
WIRTSCHAFTS- UND GESELL- SCHAFTSWISSENSCHAFTEN	443,0	312,5	236,5	76,0	130,5	112,0	18,5
WIRTSCHAFTS-U. GESELL- SCHAFTSWISS. ALLGEMEIN POLITIK- UND SOZIAL- WISSENSCHAFTEN	1004,0	686,0	472,0	214,0	318,0	235,0	83,0
SOZIALWESEN	2382,3	1498,0	1043,0	455,0	884,3	749,3	135,0
RECHTSWISSENSCHAFT VERWALTUNGSWISS., VERWALTUNGSWESEN	5646,8	4008,5	2336,0	1672,5	1638,3	1397,8	240,5
WIRTSCHAFTSWISSEN- SCHAFTEN	26411,7	17870,0	11191,5	6678,5	8541,7	7006,7	1535,0
WIRTSCHAFTSING.- WESEN WIRTSCHAFTS- UND GESELL- SCHAFTSWISS. ZUSAMMEN	2537,7	1425,5	804,5	621,0	1112,2	965,7	146,5
MATHEMATIK, NATURWISSENSCHAFTEN	2537,7	1425,5	804,5	621,0	1112,2	965,7	146,5
MATH. UND NAT. WISSENSCHAFTEN ALLGEM.	3968,3	2442,0	1466,0	976,0	1526,3	1361,8	164,5
INFORMATIK	3745,4	2590,7	1711,7	879,0	1154,7	969,7	185,0
PHYSIK, ASTRONOMIE	444,7	374,0	193,0	181,0	70,7	54,7	16,0
CHEMIE	6065,2	4011,2	1982,2	2029,0	2054,0	1672,0	382,0
PHARMAZIE	15,3	9,3	9,3		6,0	3,0	3,0
BIOLOGIE	3101,9	2213,4	1714,4	499,0	888,5	722,0	166,5
GEOWISSENSCHAFTEN (OHNE GEOGRAPHIE)	112,0	94,0	45,0	49,0	18,0	15,0	3,0
GEOGRAPHIE	17452,8	11734,6	7121,6	4613,0	5718,2	4798,2	920,0
MATHEMATIK, NATURWISSENSCHAFTEN							
MATH. UND NAT. WISSENSCHAFTEN ALLGEM.	2304,3	1534,5	989,5	545,0	769,8	670,8	99,0
INFORMATIK	2964,0	1623,0	1413,0	210,0	1341,0	1212,0	129,0
PHYSIK, ASTRONOMIE	1384,0	645,0	583,0	62,0	739,0	687,0	52,0
CHEMIE	9501,3	4865,5	3728,5	1137,0	4635,8	4316,8	319,0
PHARMAZIE	10594,7	5620,0	4111,0	1509,0	4974,7	4502,2	472,5
BIOLOGIE	1740,5	1004,0	762,0	242,0	736,5	644,5	92,0
GEOWISSENSCHAFTEN (OHNE GEOGRAPHIE)	8054,8	3621,0	2531,0	1090,0	4433,8	3867,8	566,0
GEOGRAPHIE	3362,4	1661,0	1229,0	432,0	1701,4	1540,4	161,0
MATH. UND NAT. WISSENSCHAFTEN ZUSAMMEN	1668,1	960,0	681,0	279,0	708,1	617,6	90,5
HUMANMEDIZIN	41574,1	21534,0	16028,0	5506,0	20040,1	18059,1	1981,0
VORKLINISCHE HUMAN- MEDIZIN (EINSCHL. ZAHN- MEDIZIN)	5537,0	2167,0	1719,0	448,0	3370,0	2971,0	399,0
KLINISCH-THEORETISCHE HUMANMEDIZIN (EINSCHL. ZAHNMEDIZIN)	8420,5	3010,5	2288,5	722,0	5410,0	4772,5	637,5
KLINISCH-PRAKTISCHE HUMANMEDIZIN (OHNE ZAHNMEDIZIN)	61001,5	13641,0	12128,0	1513,0	47360,5	41989,5	5371,0
ZAHNMEDIZIN	3902,0	1126,0	1092,0	34,0	2776,0	2485,0	291,0
HUMANMEDIZIN ZUSAMMEN	78861,0	19944,5	17227,5	2717,0	58916,5	52218,0	6698,5
VETERINAERMEDIZIN							
VETERINAERMEDIZIN	2784,5	1059,5	869,5	190,0	1725,0	1513,0	212,0
VETERINAERMED. ZUSAMMEN	2784,5	1059,5	869,5	190,0	1725,0	1513,0	212,0
AGRAR-, FORST- UND ER- NAERHUNGSWISSENSCHAFTEN							
AGRARWISSENSCHAFTEN	4027,5	1762,5	1304,5	458,0	2265,0	1881,0	384,0
GARTENBAU, LANDESPFLEGE	412,0	186,0	167,0	19,0	226,0	206,0	20,0
FORST-, HOLZWIRTSCHAFT ERNAERHUNGS- UND HAUS- HALTSWISSENSCHAFTEN	596,0	268,0	220,0	48,0	328,0	288,0	40,0
AGRAR-, FORST- UND ERNAERHUNGSWISS. ZUS.	388,0	206,0	141,0	65,0	182,0	146,0	36,0
AGRAR-, FORST- UND ERNAERHUNGSWISS. ZUS.	5423,5	2422,5	1832,5	590,0	3001,0	2521,0	480,0

2 GESAMTES PERSONAL

2.8 PERSONAL AN HOCHSCHULEN NACH FACHERGRUPPEN SOWIE LEHR- UND FORSCHUNGSBEREICHEN 1980

FACHERGRUPPE LEHR- UND FORSCHUNGSBEREICH	INSGESAMT	WISSENSCHAFTLICHES UND KUNSTLERISCHES PERSONAL			VERWALTUNGS-, TECHNISCHES- UND SONSTIGES PERSONAL		
		ZUSAMMEN	HAUPT- BERUFLICH	NEBEN- BERUFLICH	ZUSAMMEN	VOLLZEIT- BESCHAEF- TIGTE	TEILZEIT- BESCHAEF- TIGTE
UNIVERSITAETEN							
INGENIEURWISSENSCHAFTEN							
INGENIEURWISS.-ALLGEM.	97,5	71,0	39,0	32,0	26,5	24,5	2,0
BERGBAU, HUETTENWESEN	1465,6	660,0	459,0	201,0	805,6	760,6	45,0
MASCHINENBAU, VERFAHRENSTECHNIK	11296,5	4532,0	3752,0	780,0	6764,5	6352,0	412,5
ELEKTROTECHNIK	4575,8	2165,8	1754,8	411,0	2410,0	2258,5	151,5
NAUTIK, SCHIFFSTECHNIK	141,0	85,0	61,0	24,0	56,0	54,0	2,0
ARCHITEKTUR, INNENARCH.	1602,2	914,0	687,0	227,0	688,2	621,2	67,0
RAUMPLANUNG	436,0	279,0	208,0	71,0	157,0	137,0	20,0
BAUINGENIEURWESEN	4883,3	2083,0	1745,0	338,0	2800,3	2573,3	227,0
VERMESSUNGSWESEN	487,0	240,0	202,0	38,0	247,0	225,0	22,0
INGENIEURWISS. ZUSAMMEN	24984,9	11029,8	8907,8	2122,0	13955,1	13006,1	949,0
KUNST, KUNSTWISSENSCHAFT							
KUNST, KUNSTWISS.-ALLG.	822,7	528,0	293,0	235,0	294,7	234,7	60,0
GESTALTUNG	253,8	144,5	89,5	55,0	109,3	102,3	7,0
DARST.-KUNST, FILM UND FERNSEHEN, THEATERWISS.	86,0	55,0	20,0	35,0	31,0	29,0	2,0
MUSIK	826,7	705,0	237,0	468,0	121,7	97,7	24,0
KUNST, KUNSTWISS. ZUS.	1989,2	1432,5	639,5	793,0	556,7	463,7	93,0
ZENTRALE EINRICHTUNGEN UND OHNE ANGABE							
HOCHSCHULE INSGESAMT	888,0	320,0	245,0	75,0	568,0	544,0	24,0
ZENTRALE HOCHSCHUL- VERWALTUNG	22143,2	1770,2	480,2	1290,0	20373,0	17736,5	2636,5
VERW. DER KLINIKEN	14301,5	150,0	80,0	70,0	14151,5	12920,5	1231,0
BIBLIOTHEKEN	6591,7	95,2	67,2	28,0	6496,5	5514,0	982,5
RECHENZENTRUM	1914,8	428,5	392,5	36,0	1486,3	1397,3	89,0
ZENTRALE EINRICHTUNGEN F. FORSCHUNG UND LEHRE	6687,5	2877,0	1723,0	1154,0	3810,5	3363,5	447,0
ZENTR. TECHN. EINRICHT.	3679,0	31,0	31,0		3648,0	3289,0	359,0
SOZIALE EINRICHTUNGEN	1338,5	225,5	182,0	43,5	1113,0	1010,0	103,0
UEBRIGE ZENTRALE EINRICHTUNGEN	200,0	171,0	93,0	78,0	29,0	22,0	7,0
HOCHSCHULFREMDE INSTITUTIONEN	197,0	80,0	55,0	25,0	117,0	102,0	15,0
ZENTRALE EINRICHTUNGEN UND O. ANGABE ZUSAMMEN	57941,2	6148,4	3348,9	2799,5	51792,8	45898,8	5894,0
HOCHSCHULART INSGESAMT	259960,6	94601,3	67971,3	26630,0	165359,3	146450,3	18909,0
GESAMTHOCHSCHULEN							
SPRACH- UND KULTUR- WISSENSCHAFTEN							
THEOLOGIE, RELIGIONS- LEHRE	276,0	191,0	71,0	120,0	85,0	76,0	9,0
PHILOSOPHIE	78,0	46,0	33,0	13,0	32,0	25,0	7,0
GESCHICHTE	122,0	78,0	46,0	32,0	44,0	41,0	3,0
ALLGEM. UND VERGLEICH- LITERATUR UND SPRACH- WISSENSCHAFT	51,0	22,0	7,0	15,0	29,0	26,0	3,0
GERMANISTIK (DEUTSCH GERM.-SPR., O.-ANGLISTIK)	363,0	241,0	133,0	108,0	122,0	108,0	14,0
ANGLISTIK, AMERIKANIST.	273,0	179,0	124,0	55,0	94,0	79,0	15,0
ROMANISTIK	199,0	130,0	61,0	69,0	69,0	62,0	7,0
PSYCHOLOGIE	168,0	94,0	57,0	37,0	74,0	68,0	6,0
ERZIEHUNGSWISSENSCHAFT	705,5	422,0	200,0	222,0	283,5	257,5	26,0
SPRACH- UND KULTURWISS. ZUSAMMEN	2235,5	1403,0	732,0	671,0	832,5	742,5	90,0
SPORT							
SPORT	206,0	138,0	47,0	91,0	68,0	62,0	6,0
SPORT ZUSAMMEN	206,0	138,0	47,0	91,0	68,0	62,0	6,0
WIRTSCHAFTS- UND GESELL- SCHAFTSWISSENSCHAFTEN							
WIRTSCHAFTS- UND GESELL- SCHAFTSWISS. ALLGEMEIN	898,0	487,0	346,0	141,0	411,0	344,0	67,0
POLITIK- UND SOZIAL- WISSENSCHAFTEN	448,0	281,0	131,0	150,0	167,0	150,0	17,0
SOZIALWESEN	327,0	263,0	88,0	175,0	64,0	53,0	11,0
RECHTSWISSENSCHAFT	70,0	45,0	24,0	21,0	25,0	20,0	5,0
WIRTSCHAFTSWISSEN- SCHAFTEN	223,0	194,0	94,0	100,0	29,0	19,0	10,0
WIRTSCHAFTS- UND GESELL- SCHAFTSWISS. ZUSAMMEN	1966,0	1270,0	683,0	587,0	696,0	586,0	110,0
MATHEMATIK, NATURWISSENSCHAFTEN							
MATHEMATIK, NATUR- WISSENSCHAFTEN ALLGEM.	118,0	107,0	36,0	71,0	11,0	6,0	5,0
MATHEMATIK	632,0	343,0	280,0	63,0	289,0	258,0	31,0
INFORMATIK	151,0	100,0	70,0	30,0	51,0	48,0	3,0
PHYSIK, ASTRONOMIE	655,0	318,0	233,0	85,0	337,0	303,0	34,0
CHEMIE	747,0	344,0	246,0	98,0	403,0	359,0	44,0
BIOLOGIE	233,0	122,0	63,0	59,0	111,0	94,0	17,0
GEOGRAPHIE	123,0	72,0	32,0	40,0	51,0	44,0	7,0
MATHEMATIK, NATUR- WISSENSCHAFTEN ZUSAMMEN	2659,0	1406,0	960,0	446,0	1253,0	1112,0	141,0

2 GESAMTES PERSONAL

2.8 PERSONAL AN HOCHSCHULEN NACH FAECHERGRUPPEN SOWIE LEHR- UND FORSCHUNGSBEREICHEN 1980

FAECHERGRUPPE ----- LEHR- UND FORSCHUNGSBEREICH	INSGESAMT	WISSENSCHAFTLICHES UND KUNSTLERISCHES PERSONAL			VERWALTUNGS-, TECHNISCHES- UND SONSTIGES PERSONAL		
		ZUSAMMEN	HAUPT- BERUFLICH	NEBEN- BERUFLICH	ZUSAMMEN	VOLLZEIT- BESCHAEF- TIGTE	TEILZEIT- BESCHAEF- TIGTE
GESAMTHOCHSCHULEN							
HUMANMEDIZIN							
VORKLINISCHE HUMAN- MEDIZIN (EINSCHL. ZAHN- MEDIZIN)	80,0	38,0	37,0	1,0	42,0	39,0	3,0
KLINISCH-THEORETISCHE HUMANMEDIZIN (EINSCHL. ZAHNMEDIZIN)	376,0	112,0	107,0	5,0	264,0	233,0	31,0
KLINISCH-PRAKTISCHE HUMANMEDIZIN (OHNE ZAHNMEDIZIN)	2153,0	423,0	408,0	15,0	1730,0	1079,0	651,0
ZAHNMEDIZIN	22,0	8,0	8,0		14,0	12,0	2,0
HUMANMEDIZIN ZUSAMMEN	2631,0	581,0	560,0	21,0	2050,0	1363,0	687,0
AGRAR-, FORST- UND ER- NAHRUNGSWISSENSCHAFTEN							
AGRARWISSENSCHAFTEN	145,0	107,0	47,0	60,0	38,0	32,0	6,0
ERNAHRUNGS- UND HAUS- HALTSWISSENSCHAFTEN	63,0	40,0	15,0	25,0	23,0	19,0	4,0
AGRAR-, FORST- UND ERNAHRUNGSWISS. ZUS.	208,0	147,0	62,0	85,0	61,0	51,0	10,0
INGENIEURWISSENSCHAFTEN							
INGENIEURWISS. ALLGEM. BERGBAU, HUETTENWESEN	307,0	137,0	80,0	57,0	170,0	163,0	7,0
MASCHINENBAU, VERFAHRENSTECHNIK	64,0	17,0	13,0	4,0	47,0	47,0	
ELEKTROTECHNIK	1228,5	538,0	427,0	111,0	690,5	643,5	47,0
NAUTIK, SCHIFFSTECHNIK	1188,5	551,0	424,0	127,0	637,5	594,5	43,0
ARCHITEKTUR, INNENARCH.	17,0	8,0	2,0	6,0	9,0	9,0	
BAUINGENIEURWESEN	355,5	249,0	105,0	144,0	106,5	93,5	13,0
VERMESSUNGSWESEN	615,5	311,0	221,0	90,0	304,5	273,5	31,0
INGENIEURWISS. ZUSAMMEN	92,0	54,0	37,0	17,0	38,0	38,0	
3868,0	1865,0	1309,0	556,0	2003,0	1862,0	141,0	
KUNST, KUNSTWISSENSCHAFT							
KUNST, KUNSTWISS. ALLG.	276,0	198,0	62,0	136,0	78,0	71,0	7,0
BILDENDE KUNST	53,0	47,0	17,0	30,0	6,0	2,0	4,0
GESTALTUNG	211,0	142,0	77,0	65,0	69,0	59,0	10,0
MUSIK	359,0	316,0	39,0	277,0	43,0	39,0	4,0
KUNST, KUNSTWISS. ZUS.	899,0	703,0	195,0	508,0	196,0	171,0	25,0
ZENTRALE EINRICHTUNGEN UND OHNE ANGABE							
HOCHSCHULE INSGESAMT							
ZENTRALE HOCHSCHUL- VERWALTUNG	1853,5	41,0	40,0	1,0	1812,5	1677,0	135,5
VERW. DER KLINIKEN	642,0				642,0	517,0	125,0
BIBLIOTHEKEN	737,0	56,0		56,0	681,0	578,0	103,0
RECHENZENTRUM	186,0	10,0	10,0		176,0	165,0	11,0
ZENTRALE EINRICHTUNGEN F. FORSCHUNG UND LEHRE	671,0	293,0	173,0	120,0	378,0	333,0	45,0
ZENTR. TECHN. EINRICHT.	95,0				95,0	88,0	7,0
SOZIALE EINRICHTUNGEN	80,0	10,0	9,0	1,0	70,0	56,0	14,0
ZENTRALE EINRICHTUNGEN UND O. ANGABE ZUSAMMEN	4264,5	410,0	232,0	178,0	3854,5	3414,0	440,5
HOCHSCHULART INSGESAMT	18937,0	7923,0	4780,0	3143,0	11014,0	9363,5	1650,5

2 GESAMTES PERSONAL

2.8 PERSONAL AN HOCHSCHULEN NACH FAECHERGRUPPEN SOWIE LEHR- UND FORSCHUNGSBEREICHEN 1980

FAECHERGRUPPE ---- LEHR- UND FORSCHUNGSBEREICH	INSGESAMT	WISSENSCHAFTLICHES UND KUNSTLERISCHES PERSONAL			VERWALTUNGS-, TECHNISCHES- UND SONSTIGES PERSONAL		
		ZUSAMMEN	HAUPT- BERUFLICH	NEBEN- BERUFLICH	ZUSAMMEN	VOLLZEIT- BESCHAEF- TIGTE	TEILZEIT- BESCHAEF- TIGTE
PAEDAGOGISCHE HOCHSCHULEN							
SPRACH- UND KULTUR- WISSENSCHAFTEN							
THEOLOGIE, RELIGIONS- LEHRE	17,0	16,0	10,0	6,0	1,0	1,0	
PHILOSOPHIE	7,0	6,0	6,0		1,0	1,0	
GESCHICHTE	10,0	9,0	6,0	3,0	1,0	1,0	
GERMANISTIK (DEUTSCH GERM. SPR., O. ANGLISTIK)	25,0	23,0	18,0	5,0	2,0	2,0	
ANGLISTIK, AMERIKANIST.	14,0	14,0	12,0	2,0			
ROMANISTIK	2,0	2,0	2,0				
PSYCHOLOGIE	31,0	29,0	21,0	8,0	2,0	1,0	1,0
ERZIEHUNGSWISSENSCHAFT	2924,5	2302,5	1215,0	1087,5	622,0	486,0	136,0
SPRACH- UND KULTURWISS. ZUSAMMEN	3030,5	2401,5	1290,0	1111,5	629,0	492,0	137,0
SPORT							
SPORT	23,0	23,0	10,0	13,0			
SPORT ZUSAMMEN	23,0	23,0	10,0	13,0			
WIRTSCHAFTS-UND GESELL- SCHAFTSWISSENSCHAFTEN							
WIRTSCHAFTS-U. GESELL- SCHAFTSWISS. ALLGEMEIN	15,0	15,0	8,0	7,0			
POLITIK- UND SOZIAL- WISSENSCHAFTEN	22,0	19,0	13,0	6,0	3,0	3,0	
WIRTSCHAFTS-UND GESELL- SCHAFTSWISS. ZUSAMMEN	37,0	34,0	21,0	13,0	3,0	3,0	
MATHEMATIK, NATURWISSENSCHAFTEN							
MATHEMATIK, NATUR- WISSENSCHAFTEN ALLGEM.	21,0	20,0	16,0	4,0	1,0	1,0	
INFORMATIK	9,0	8,0	7,0	1,0	1,0	1,0	
PHYSIK, ASTRONOMIE	84,0	37,0	4,0	33,0	47,0	47,0	
CHEMIE	7,0	7,0	4,0	3,0			
BIOLOGIE	14,0	13,0	9,0	4,0	1,0	1,0	
GEOGRAPHIE	16,0	16,0	7,0	9,0			
MATHEMATIK, NATUR- WISSENSCHAFTEN ZUSAMMEN	151,0	101,0	47,0	54,0	50,0	50,0	
KUNST, KUNSTWISSENSCHAFT							
KUNST, KUNSTWISS. ALLG.	16,0	16,0	6,0	10,0			
MUSIK	42,0	42,0	8,0	34,0			
KUNST, KUNSTWISS. ZUS.	58,0	58,0	14,0	44,0			
ZENTRALE EINRICHTUNGEN UND OHNE ANGABE							
ZENTRALE HOCHSCHUL- VERWALTUNG	208,0				208,0	156,0	52,0
BIBLIOTHEKEN	70,0				70,0	51,0	19,0
ZENTRALE EINRICHTUNGEN F. FORSCHUNG UND LEHRE	73,0	40,0	36,0	4,0	33,0	19,0	14,0
ZENTRALE EINRICHTUNGEN UND O. ANGABE ZUSAMMEN	351,0	40,0	36,0	4,0	311,0	226,0	85,0
HOCHSCHULART INSGESAMT	3650,5	2657,5	1418,0	1239,5	993,0	771,0	222,0
THEOLOGISCHE HOCHSCHULEN							
SPRACH- UND KULTUR- WISSENSCHAFTEN							
THEOLOGIE, RELIGIONS- LEHRE	250,0	213,0	147,0	66,0	37,0	37,0	
PHILOSOPHIE	61,0	59,0	21,0	38,0	2,0	1,0	1,0
ALTPHILOLOGIE (KLASS. PHIL.) NEUGRIECHISCH	2,0	2,0	1,0	1,0			
SPRACH- UND KULTURWISS. ZUSAMMEN	313,0	274,0	169,0	105,0	39,0	38,0	1,0
ZENTRALE EINRICHTUNGEN UND OHNE ANGABE							
ZENTRALE HOCHSCHUL- VERWALTUNG	97,0				97,0	61,0	36,0
BIBLIOTHEKEN	56,0				56,0	43,0	13,0
SOZIALE EINRICHTUNGEN	4,0				4,0	4,0	
ZENTRALE EINRICHTUNGEN UND O. ANGABE ZUSAMMEN	157,0				157,0	108,0	49,0
HOCHSCHULART INSGESAMT	470,0	274,0	169,0	105,0	196,0	146,0	50,0

2 GESAMTES PERSONAL

2.8 PERSONAL AN HOCHSCHULEN NACH FACHERGRUPPEN SOWIE LEHR- UND FORSCHUNGSBEREICHEN 1980

FACHERGRUPPE LEHR- UND FORSCHUNGSBEREICH	INSGESAMT	WISSENSCHAFTLICHES UND KUNSTLERISCHES PERSONAL			VERWALTUNGS-, TECHNISCHES- UND SONSTIGES PERSONAL		
		ZUSAMMEN	HAUPT- BERUFLICH	NEBEN- BERUFLICH	ZUSAMMEN	VOLLZEIT- BESCHAEF- TIGTE	TEILZEIT- BESCHAEF- TIGTE
KUNSTHOCHSCHULEN							
SPRACH- UND KULTUR- WISSENSCHAFTEN							
PHILOSOPHIE	23,0	12,0	5,0	7,0	11,0	11,0	
ERZIEHUNGSWISSENSCHAFT	145,0	103,0	32,0	71,0	42,0	42,0	
SPRACH- UND KULTURWISS- ZUSAMMEN	168,0	115,0	37,0	78,0	53,0	53,0	
INGENIEURWISSENSCHAFTEN							
MASCHINENBAU, VERFAHRENSTECHNIK	115,0	96,0	27,0	69,0	19,0	19,0	
ARCHITEKTUR, INNENARCH- INGENIEURWISS. ZUSAMMEN	102,0	98,0	32,0	66,0	4,0	4,0	
	217,0	194,0	59,0	135,0	23,0	23,0	
KUNST, KUNSTWISSENSCHAFT							
KUNST, KUNSTWISS. ALLG.	794,5	705,5	334,0	371,5	89,0	82,0	7,0
BILDENDE KUNST	83,0	74,0	46,0	28,0	9,0	9,0	
GESTALTUNG	579,5	543,5	237,0	306,5	36,0	32,0	4,0
DARST. KUNST, FILM UND FERNSEHEN, THEATERWISS.	221,0	206,0	93,0	113,0	15,0	15,0	
MUSIK	2595,5	2401,5	866,5	1535,0	194,0	176,0	18,0
KUNST, KUNSTWISS. ZUS.	4273,5	3930,5	1576,5	2354,0	343,0	314,0	29,0
ZENTRALE EINRICHTUNGEN UND OHNE ANGABE							
HOCHSCHULE INSGESAMT							
ZENTRALE HOCHSCHUL- VERWALTUNG	704,5	2,5	2,5		702,0	614,0	88,0
BIBLIOTHEKEN	53,5				53,5	51,0	2,5
ZENTRALE EINRICHTUNGEN F. FORSCHUNG UND LEHRE	8,0				8,0	8,0	
ZENTR. TECHN. EINRICHT.	9,0				9,0	7,0	2,0
ZENTRALE EINRICHTUNGEN UND O. ANGABE ZUSAMMEN	775,0	2,5	2,5		772,5	680,0	92,5
HOCHSCHULART INSGESAMT	5433,5	4242,0	1675,0	2567,0	1191,5	1070,0	121,5
FACHHOCHSCHULEN (OHNE VERW.FH)							
SPRACH- UND KULTUR- WISSENSCHAFTEN							
THEOLOGIE, RELIGIONS- LEHRE	131,0	128,0	41,0	87,0	3,0	3,0	
BIBLIOTHEKSWESEN, DOKU- MENTATION, PUBLIZISTIK	116,0	111,0	38,0	73,0	5,0	3,0	2,0
ANGLISTIK, AMERIKANIST.	15,0	13,0	12,0	1,0	2,0	2,0	
ROMANISTIK	21,0	21,0	16,0	5,0			
SPRACH- UND KULTURWISS- ZUSAMMEN	283,0	273,0	107,0	166,0	10,0	8,0	2,0
WIRTSCHAFTS- UND GESELL- SCHAFTSWISSENSCHAFTEN							
WIRTSCHAFTS- UND GESELL- SCHAFTSWISS. ALLGEMEIN	863,0	685,9	438,8	247,1	177,1	162,6	14,5
SOZIALWESSEN	4067,0	3658,5	1235,5	2423,0	408,5	358,5	50,0
WIRTSCHAFTSWISSEN- SCHAFTEN	1229,9	1176,4	522,4	654,0	53,5	46,0	7,5
WIRTSCHAFTSING.- WESSEN	398,4	329,4	191,9	137,5	69,0	51,5	17,5
WIRTSCHAFTS- UND GESELL- SCHAFTSWISS. ZUSAMMEN	6558,3	5850,2	2388,6	3461,6	708,1	618,6	89,5
MATHEMATIK, NATURWISSENSCHAFTEN							
MATHEMATIK, NATUR- WISSENSCHAFTEN ALLGEM.	337,5	266,0	179,0	87,0	71,5	53,0	18,5
MATHEMATIK	25,0	9,0	9,0		16,0	16,0	
INFORMATIK	129,0	101,5	63,5	38,0	27,5	26,5	1,0
PHYSIK, ASTRONOMIE	85,5	53,0	41,0	12,0	32,5	32,0	5
CHEMIE	369,7	180,0	146,6	33,4	189,7	178,2	11,5
MATHEMATIK, NATUR- WISSENSCHAFTEN ZUSAMMEN	946,7	609,5	439,1	170,4	337,2	305,7	31,5
AGRAR-, FORST- UND ER- NAHRUNGSWISSENSCHAFTEN							
AGRARWISSENSCHAFTEN	274,5	212,0	131,9	80,1	62,5	47,5	15,0
GARTENBAU, LANDESPFLEGE	350,5	254,0	124,0	130,0	96,5	72,5	24,0
FORST-, HOLZWIRTSCHAFT	69,0	59,0	22,0	37,0	10,0	10,0	
ERNAHRUNGS- UND HAUS- HALTSWISSENSCHAFTEN	203,0	114,0	57,0	57,0	89,0	74,0	15,0
AGRAR-, FORST- UND ERNAHRUNGSWISS. ZUS.	897,0	639,0	334,9	304,1	258,0	204,0	54,0

2 GESAMTES PERSONAL

2.8 PERSONAL AN HOCHSCHULEN NACH FAECHERGRUPPEN SOWIE LEHR- UND FORSCHUNGSBEREICHEN 1980

FAECHERGRUPPE ----- LEHR- UND FORSCHUNGSBEREICH	INSGESAMT	WISSENSCHAFTLICHES UND KUENSTLERISCHES PERSONAL			VERWALTUNGS-, TECHNISCHES- UND SONSTIGES PERSONAL		
		ZUSAMMEN	HAUPT- BERUFLICH	NEBEN- BERUFLICH	ZUSAMMEN	VOLLZEIT- BESCHAEF- TIGTE	TEILZEIT- BESCHAEF- TIGTE
(FACHHOCHSCHULEN (OHNE VERWFH))							
INGENIEURWISSENSCHAFTEN	52,0	40,0	29,0	11,0	12,0	11,0	1,0
INGENIEURWISS. ALLGEM.							
BERGBAU, HUETTENWESEN	30,5	27,0	16,0	11,0	3,5	3,5	
MASCHINENBAU, VERFAHRENSTECHNIK	4809,0	3193,8	2095,9	1097,9	1615,2	1504,4	110,8
ELEKTROTECHNIK	2052,5	1468,4	1076,4	392,0	584,1	564,9	19,2
NAUTIK, SCHIFFSTECHNIK	52,0	41,0	34,0	7,0	11,0	10,0	1,0
ARCHITEKTUR, INNENARCH.	1275,1	1001,5	590,5	411,0	273,6	254,6	19,0
RAUMPLANUNG	210,0	163,0	77,0	86,0	47,0	41,0	6,0
BAUINGENIEURWESEN	1112,1	802,9	568,9	234,0	309,2	274,2	35,0
VERMESSUNGSWESEN	286,5	230,0	138,0	92,0	56,5	53,5	3,0
INGENIEURWISS. ZUSAMMEN	9879,7	6967,6	4625,7	2341,9	2912,1	2717,1	195,0
KUNST, KUNSTWISSENSCHAFT							
KUNST, KUNSTWISS. ALLG.	51,0	42,0	31,0	11,0	9,0	9,0	
BILDENDE KUNST	9,0	8,5	3,5	5,0	5	5	
GESTALTUNG	1191,2	938,0	463,0	475,0	253,2	223,9	29,3
MUSIK	105,0	105,0	18,0	87,0			
KUNST, KUNSTWISS. ZUS.	1356,2	1093,5	515,5	578,0	262,7	233,4	29,3
ZENTRALE EINRICHTUNGEN UND OHNE ANGABE							
ZENTRALE HOCHSCHUL- VERWALTUNG	3149,2	53,8	38,8	15,0	3095,4	2505,0	590,4
BIBLIOTHEKEN	448,0				448,0	368,0	80,0
RECHENZENTRUM	107,0	9,5	9,5		97,5	83,5	14,0
ZENTRALE EINRICHTUNGEN F. FORSCHUNG UND LEHRE	353,4	296,0	99,0	197,0	57,4	51,4	6,0
ZENTR. TECHN. EINRICHT.	183,0				183,0	173,0	10,0
SOZIALE EINRICHTUNGEN	25,0				25,0	20,0	5,0
UEBRIGE ZENTRALE EINRICHTUNGEN	5,0	5,0	4,0	1,0			
HOCHSCHULFREMDE INSTITUTIONEN	188,0				188,0	173,0	15,0
ZENTRALE EINRICHTUNGEN UND O. ANGABE ZUSAMMEN	4458,6	364,3	151,3	213,0	4094,3	3373,9	720,4
HOCHSCHULART INSGESAMT	24379,5	15797,1	8562,1	7235,0	8582,4	7460,7	1121,7
VERWALTUNGSFACHHOCHSCHULEN							
WIRTSCHAFTS-UND GESELL- SCHAFTSWISSENSCHAFTEN							
RECHTSWISSENSCHAFT	74,0	74,0	7,0	67,0			
VERWALTUNGSWISS., VERWALTUNGSWESEN	2214,3	1812,7	650,7	1162,0	401,6	340,1	61,5
WIRTSCHAFTS-UND GESELL- SCHAFTSWISS. ZUSAMMEN	2288,3	1886,7	657,7	1229,0	401,6	340,1	61,5
ZENTRALE EINRICHTUNGEN UND OHNE ANGABE							
ZENTRALE HOCHSCHUL- VERWALTUNG	286,3	1,0	1,0		285,3	218,3	67,0
BIBLIOTHEKEN	31,0				31,0	29,0	2,0
ZENTRALE EINRICHTUNGEN UND O. ANGABE ZUSAMMEN	317,3	1,0	1,0		316,3	247,3	69,0
HOCHSCHULART INSGESAMT	2605,6	1887,7	658,7	1229,0	717,9	587,4	130,5

2 GESAMTES PERSONAL

2.8 PERSONAL AN HOCHSCHULEN NACH FAECHERGRUPPEN SOWIE LEHR- UND FORSCHUNGSBEREICHEN 1980

FAECHERGRUPPE LEHR- UND FORSCHUNGSBEREICH	INSGESAMT	WISSENSCHAFTLICHES UND KUNSTLERISCHES PERSONAL			VERWALTUNGS-, TECHNISCHES- UND SONSTIGES PERSONAL		
		ZUSAMMEN	HAUPT- BERUFLICH	NEBEN- BERUFLICH	ZUSAMMEN	VOLLZEIT- BESCHAEF- TIGTE	TEILZEIT- BESCHAEF- TIGTE
HOCHSCHULEN INSGESAMT							
SPRACH- UND KULTUR- WISSENSCHAFTEN							
SPRACH- UND KULTUR- WISSENSCHAFTEN ALLGEM.	542,5	488,0	57,0	431,0	54,5	38,5	16,0
THEOLOGIE, RELIGIONS- LEHRE	3339,8	2299,0	1415,0	884,0	1040,8	762,8	278,0
PHILOSOPHIE	1637,1	1134,0	663,0	471,0	503,1	372,1	131,0
GESCHICHTE	3588,1	2170,0	1412,0	758,0	1418,1	1192,1	226,0
BIBLIOTHEKSWESEN, DOKU- MENTATION, PUBLIZISTIK	409,0	320,0	139,0	181,0	89,0	79,0	10,0
ALLGEM. UND VERGLEICH- LITERATUR UND SPRACH- WISSENSCHAFT	1722,5	1210,0	705,0	505,0	512,5	439,0	73,5
ALTPHILOLOGIE (KLASS. PHIL.) NEUGRIECHISCH	710,5	427,0	272,0	155,0	283,5	236,0	47,5
GERMANISTIK (DEUTSCH GERM. SPR., O. ANGLISTIK)	3366,7	2259,5	1470,5	789,0	1107,2	936,2	171,0
ANGLISTIK, AMERIKANIST- ROMANISTIK	1938,6	1328,5	1000,5	328,0	610,1	527,1	83,0
ROMANISTIK	1736,8	1245,0	780,0	465,0	491,8	408,8	83,0
SLAWISTIK, BALTISTIK, FINNO-UGRISTIK	443,0	312,5	236,5	76,0	130,5	112,0	18,5
AUSSEREUROP. SPRACH- U. KULTURWISSENSCHAFTEN	1004,0	686,0	472,0	214,0	318,0	235,0	83,0
PSYCHOLOGIE	2581,3	1621,0	1121,0	500,0	960,3	818,3	142,0
ERZIEHUNGSWISSENSCHAFT	9421,8	6836,0	3783,0	3053,0	2585,8	2183,3	402,5
SPRACH- UND KULTURWISS. ZUSAMMEN	32441,7	22336,5	13526,5	8810,0	10105,2	8340,2	1765,0
SPORT							
SPORT	2766,7	1586,5	861,5	725,0	1180,2	1027,7	152,5
SPORT ZUSAMMEN	2766,7	1586,5	861,5	725,0	1180,2	1027,7	152,5
WIRTSCHAFTS- UND GESELL- SCHAFTSWISSENSCHAFTEN							
WIRTSCHAFTS- U. GESELL- SCHAFTSWISS. ALLGEMEIN	5744,3	3629,9	2258,8	1371,1	2114,4	1868,4	246,0
POLITIK- UND SOZIAL- WISSENSCHAFTEN	4215,4	2890,7	1855,7	1035,0	1324,7	1122,7	202,0
SOZIALWESSEN	4838,7	4295,5	1516,5	2779,0	543,2	466,2	77,0
RECHTSWISSENSCHAFT	6209,2	4130,2	2013,2	2117,0	2079,0	1692,0	387,0
VERWALTUNGSWISS., VERWALTUNGSWESSEN	2229,6	1822,0	660,0	1162,0	407,6	343,1	64,5
WIRTSCHAFTSWISSEN- SCHAFTEN	4554,8	3583,8	2330,8	1253,0	971,0	787,0	184,0
WIRTSCHAFTSING.- WESSEN	510,4	423,4	236,9	186,5	87,0	66,5	20,5
WIRTSCHAFTS- UND GESELL- SCHAFTSWISS. ZUSAMMEN	28302,4	20775,5	10871,9	9903,6	7526,9	6345,9	1181,0
MATHEMATIK, NATURWISSENSCHAFTEN							
MATHEMATIK, NATUR- WISSENSCHAFTEN ALLGEM.	2780,8	1927,5	1220,5	707,0	853,3	730,8	122,5
MATHEMATIK	3621,0	1975,0	1702,0	273,0	1646,0	1486,0	160,0
INFORMATIK	1673,0	854,5	723,5	131,0	818,5	762,5	56,0
PHYSIK, ASTRONOMIE	10325,8	5273,5	4006,5	1267,0	5052,3	4698,8	353,5
CHEMIE	11718,4	6151,0	4507,6	1643,4	5567,4	5039,4	528,0
PHARMAZIE	1740,5	1004,0	762,0	242,0	736,5	644,5	92,0
BIOLOGIE	8301,8	3756,0	2603,0	1153,0	4545,8	3962,8	583,0
GEOWISSENSCHAFTEN (OHNE GEOGRAPHIE)	3362,4	1661,0	1229,0	432,0	1701,4	1540,4	161,0
GEOGRAPHIE	1807,1	1048,0	720,0	328,0	759,1	661,6	97,5
MATHEMATIK, NATUR- WISSENSCHAFTEN ZUSAMMEN	45330,8	23650,5	17474,1	6176,4	21680,3	19526,8	2153,5
HUMANMEDIZIN							
VORKLINISCHE HUMAN- MEDIZIN (EINSCHL. ZAHN- MEDIZIN)	5617,0	2205,0	1756,0	449,0	3412,0	3010,0	402,0
KLINISCH-THEORETISCHE HUMANMEDIZIN (EINSCHL. ZAHNMEDIZIN)	8796,5	3122,5	2395,5	727,0	5674,0	5005,5	668,5
KLINISCH-PRAKTISCHE HUMANMEDIZIN (OHNE ZAHNMEDIZIN)	63154,5	14064,0	12536,0	1528,0	49090,5	43068,5	6022,0
ZAHNMEDIZIN	3924,0	1134,0	1100,0	34,0	2790,0	2497,0	293,0
HUMANMEDIZIN ZUSAMMEN	81492,0	20525,5	17787,5	2738,0	60966,5	53581,0	7385,5
VETERINAERMEDIZIN							
VETERINAERMEDIZIN	2784,5	1059,5	869,5	190,0	1725,0	1513,0	212,0
VETERINAERMED. ZUSAMMEN	2784,5	1059,5	869,5	190,0	1725,0	1513,0	212,0
AGRAR-, FORST- UND ER- NAHRUNGSWISSENSCHAFTEN							
AGRARWISSENSCHAFTEN	4447,0	2081,5	1483,4	598,1	2365,5	1960,5	405,0
GARTENBAU, LANDESPFLEGE	762,5	440,0	291,0	149,0	322,5	278,5	44,0
FORST-, HOLZWIRTSCHAFT	665,0	327,0	242,0	85,0	338,0	298,0	40,0
ERNAHRUNGS- UND HAUS- HALTSWISSENSCHAFTEN	654,0	360,0	213,0	147,0	294,0	239,0	55,0
AGRAR-, FORST- UND ERNAHRUNGSWISS. ZUS.	6528,5	3208,5	2229,4	979,1	3320,0	2776,0	544,0

2 GESAMTES PERSONAL

2.8 PERSONAL AN HOCHSCHULEN NACH FACHERGRUPPEN SOWIE LEHR- UND FORSCHUNGSBEREICHEN 1980

FACHERGRUPPE LEHR- UND FORSCHUNGSBEREICH	INSGESAMT	WISSENSCHAFTLICHES UND KUNSTLERISCHES PERSONAL			VERWALTUNGS-, TECHNISCHES- UND SONSTIGES PERSONAL		
		ZUSAMMEN	HAUPT- BERUFLICH	NEBEN- BERUFLICH	ZUSAMMEN	VOLLZEIT- BESCHAEF- TIGTE	TEILZEIT- BESCHAEF- TIGTE
HOCHSCHULEN INSGESAMT							
INGENIEURWISSENSCHAFTEN							
INGENIEURWISS.-ALLGEM.	456,5	248,0	148,0	100,0	208,5	198,5	10,0
BERGBAU, HUETTENWESEN	1560,1	704,0	488,0	216,0	856,1	811,1	45,0
MASCHINENBAU, VERFAHRENSTECHNIK	17449,0	8359,8	6301,9	2057,9	9089,2	8518,9	570,3
ELEKTROTECHNIK	7816,8	4185,2	3255,2	930,0	3631,6	3417,9	213,7
NAUTIK, SCHIFFSTECHNIK	210,0	134,0	97,0	37,0	76,0	73,0	3,0
ARCHITEKTUR, INWENARCH.	3334,8	2262,5	1414,5	848,0	1072,3	973,3	99,0
RAUMPLANUNG	646,0	442,0	285,0	157,0	204,0	178,0	26,0
BAUINGENIEURWESEN	6610,9	3196,9	2534,9	662,0	3414,0	3121,0	293,0
VERMESSUNGSWESEN	865,5	524,0	377,0	147,0	341,5	316,5	25,0
INGENIEURWISS. ZUSAMMEN	38949,6	20056,4	14901,5	5154,9	18893,2	17608,2	1285,0
KUNST, KUNSTWISSENSCHAFT							
KUNST, KUNSTWISS.-ALLG.	1960,2	1489,5	726,0	763,5	470,7	396,7	74,0
BILDENDE KUNST	145,0	129,5	66,5	63,0	15,5	11,5	4,0
GESTALTUNG	2235,5	1768,0	866,5	901,5	467,5	417,2	50,3
DARST.-KUNST, FILM UND FERNSEHEN, THEATERWISS.	307,0	261,0	113,0	148,0	46,0	44,0	2,0
MUSIK	3928,2	3569,5	1168,5	2401,0	358,7	312,7	46,0
KUNST, KUNSTWISS. ZUS.	8575,9	7217,5	2940,5	4277,0	1358,4	1182,1	176,3
ZENTRALE EINRICHTUNGEN UND OHNE ANGABE							
HOCHSCHULE INSGESAMT	888,0	320,0	245,0	75,0	568,0	544,0	24,0
ZENTRALE HOCHSCHUL- VERWALTUNG	28441,7	1868,5	562,5	1306,0	26573,2	22967,8	3605,4
VERW. DER KLINIKEN	14943,5	150,0	80,0	70,0	14793,5	13437,5	1356,0
BIBLIOTHEKEN	7987,2	151,2	67,2	84,0	7836,0	6634,0	1202,0
RECHENZENTRUM	2207,8	448,0	412,0	36,0	1759,8	1645,8	114,0
ZENTRALE EINRICHTUNGEN F. FORSCHUNG UND LEHRE	7792,9	3506,0	2031,0	1475,0	4286,9	3774,9	512,0
ZENTR.-TECHN.-EINRICHT.	3966,0	31,0	31,0		3935,0	3557,0	378,0
SOZIALE EINRICHTUNGEN	1447,5	235,5	191,0	44,5	1212,0	1090,0	122,0
UEBRIGE ZENTRALE EINRICHTUNGEN	205,0	176,0	97,0	79,0	29,0	22,0	7,0
HOCHSCHULFREMDE INSTITUTIONEN	385,0	80,0	55,0	25,0	305,0	275,0	30,0
ZENTRALE EINRICHTUNGEN UND O. ANGABE ZUSAMMEN	68264,6	6966,2	3771,7	3194,5	61298,4	53948,0	7350,4
HOCHSCHULEN INSGESAMT	315436,7	127382,6	85234,1	42148,5	188054,1	165848,9	22205,2

2 GESAMTES PERSONAL
2.9 PERSONALSTELLEN
NACH FACHERGRUPPEN, LEHR- UND FORSCHUNGSBEREICHEN SOWIE DIENSTBEZEICHNUNGSGRUPPEN 1980

FACHERGRUPPE LEHR- UND FORSCHUNGSBEREICH (A= INSGESAMT B= DAR. NICHT BESETZT)	INS- GESAMT	STELLEN FUER WISSENSCHAFTLICHES UND KUNSTLERISCHES PERSONAL					STELLEN FUER VERWALTUNGS-, TECHNISCHES UND SONSTIGES PERSONAL					
		ZU- SAMMEN	PRO- FESSOREN	HOCH- SCHUL- ASSI- STENTEN	WISS. U. KUNSTL- MITAR- BEITER	LEHR- KRAEFTE FUER BESOND. AUFGABEN	ZU- SAMMEN	DA- RUNTER IM HOEHEREN DIENST	VERWAL- TUNGS-U. BIBLIO- THEKS- PERSONAL	TECHN- U. SON- STIGES PERSONAL	PFLEGE- PERSONAL	AR- BEITER
UNIVERSITAETEN												
SPRACH- UND KULTUR- WISSENSCHAFTEN												
SPRACH- UND KULTUR- WISSENSCHAFTEN ALLGEM.	A B	127,0 34,0	83,0 31,0	37,0 9,0	3,0 3,0	40,0 17,0	3,0 2,0	44,0 3,0		35,0 3,0	7,0	2,0
THEOLOGIE, RELIGIONS- LEHRE	A B	1538,8 96,6	1165,0 84,1	601,0 50,0	26,0 2,0	501,0 30,1	37,0 2,0	373,8 12,5		349,3 10,5	8,5 1,0	16,0 1,0
PHILOSOPHIE	A B	764,5 39,0	589,5 31,5	250,0 16,0	30,0 1,0	270,5 12,5	39,0 2,0	175,0 7,5	1,0	159,6 7,5	8,5	5,9 1,0
GESCHICHTE	A B	1787,1 69,1	1299,5 58,1	590,0 29,0	41,0 1,0	633,5 24,1	35,0 4,0	487,6 11,0	7,0	366,6 8,5	90,0 1,0	29,0 1,5
BIBLIOTHEKSWESEN, DOKU- MENTATION, PUBLIZISTIK	A B	108,0 10,0	76,0 9,0	33,0 5,0	2,0	40,0 4,0	1,0	32,0 1,0		30,0 1,0	2,0	
ALLGEM. UND VERGLEICH. LITERATUR UND SPRACH- WISSENSCHAFT	A B	876,0 51,5	686,5 42,5	209,5 18,0	11,0 1,0	383,5 18,5	82,5 5,0	189,5 9,0	3,0 1,0	151,0 7,0	20,0	17,5 1,0 1,0
ALTPHILOLOGIE (KLASS. PHIL.) NEUGRIECHISCH	A B	368,0 20,5	274,5 20,0	133,0 6,0	9,0	111,5 11,0	21,0 3,0	93,5 0,5		75,5 0,5	4,5	13,5
GERMANISTIK (DEUTSCH GERM. SPR., O. ANGLISTIK)	A B	1581,7 72,2	1299,0 68,2	520,0 26,0	48,0 2,0	608,0 26,2	123,0 14,0	282,7 4,0	2,0	256,7 4,0	15,5	10,5
ANGLISTIK, AMERIKANIST.	A B	1114,1 65,4	909,5 60,9	302,5 17,0	29,0	407,0 25,9	171,0 18,0	204,6 4,5	2,0	185,6 4,5	8,0	11,0
ROMANISTIK	A B	837,8 48,0	687,0 43,0	220,0 7,0	19,0	281,0 17,0	167,0 19,0	150,8 5,0	2,0	133,3 4,0	10,5 1,0	6,0 1,0
SLAWISTIK, BALTISTIK, FINNO-UGRISTIK	A B	258,5 12,0	221,0 11,5	60,0 4,0	10,0 1,0	95,0 4,5	56,0 2,0	37,5 0,5		37,5 0,5		
AUSSEREUROP. SPRACH-U. KULTURWISSENSCHAFTEN	A B	546,0 37,5	429,0 31,0	213,0 18,0	15,0 1,0	145,0 9,0	56,0 3,0	117,0 6,5	2,0	97,5 4,5	11,0 1,0	8,5 1,0
PSYCHOLOGIE	A B	1290,3 72,0	923,5 60,0	321,5 28,0	28,0 1,0	552,0 25,0	22,0 6,0	366,8 12,0	1,0	185,3 5,0	130,5 4,0	3,0 29,0 2,0 1,0
ERZIEHUNGSWISSENSCHAFT	A B	3002,3 284,6	2390,0 254,6	961,5 78,0	36,0 1,0	1217,5 151,6	175,0 24,0	612,3 30,0	12,0 3,0	469,8 20,5	117,5 7,0	25,0 2,5
SPRACH- UND KULTURWISS. ZUSAMMEN	A B	14200,1 912,4	11033,0 805,4	4452,0 311,0	307,0 14,0	5285,5 376,4	988,5 104,0	3167,1 107,0	32,0 4,0	2532,7 81,0	433,5 15,0	3,0 173,9 9,0 24,0 2,0
SPORT												
SPORT	A B	1331,2 97,5	828,5 71,5	176,5 28,0	4,0	419,0 28,0	229,0 15,5	502,7 26,0	1,0	167,7 3,0	139,5 8,5	190,5 9,5 5,0 5,0
SPORT ZUSAMMEN	A B	1331,2 97,5	828,5 71,5	176,5 28,0	4,0	419,0 28,0	229,0 15,5	502,7 26,0	1,0	167,7 3,0	139,5 8,5	190,5 9,5 5,0 5,0
WIRTSCHAFTS-UND GESELL- SCHAFTSWISSENSCHAFTEN												
WIRTSCHAFTS-U. GESELL- SCHAFTSWISS. ALLGEMEIN	A B	2023,3 177,1	1495,0 148,1	532,0 73,0	23,0 6,0	931,5 69,1	8,5	528,3 29,0	9,0	474,3 24,5	36,0 1,5	16,0 3,0 2,0
POLITIK- UND SOZIAL- WISSENSCHAFTEN	A B	1955,7 176,5	1506,0 161,5	631,5 78,0	61,0 10,0	773,5 62,5	40,0 11,0	449,7 15,0	6,0 1,0	420,2 14,5	23,0 0,5	6,5
SOZIALWESEN	A B	249,7 35,5	204,0 33,0	98,0 15,0	4,0	90,0 13,0	12,0 5,0	45,7 2,5		34,7 1,5	11,0 1,0	
RECHTSWISSENSCHAFT	A B	2961,0 245,7	2026,5 207,2	844,5 85,0	68,0 10,5	1099,0 108,7	15,0 3,0	934,5 38,5	14,0 3,0	874,0 34,5	27,0 2,5	33,5 1,5
VERWALTUNGSWISS., VERWALTUNGSWESEN	A B	16,0 2,0	10,5 1,0	6,0 1,0		4,5		5,5 1,0		5,0 1,0		0,5
WIRTSCHAFTSWISSEN- SCHAFTEN	A B	2121,5 183,2	1649,5 152,7	487,0 46,0	85,0 16,0	1069,5 90,7	8,0	472,0 30,5	1,0 1,0	432,0 30,5	29,0	9,0 2,0
WIRTSCHAFTSING.- WESEN	A B	66,0 12,5	49,0 10,5	15,0 6,0	5,0 2,0	26,0 1,5	3,0 1,0	17,0 2,0		13,0 2,0	4,0	
WIRTSCHAFTS-UND GESELL- SCHAFTSWISS. ZUSAMMEN	A B	9393,2 832,5	6940,5 714,0	2614,0 304,0	246,0 44,5	3994,0 345,5	86,5 20,0	2452,7 118,5	30,0 5,0	2253,2 108,5	130,0 5,5	65,5 4,5 4,0
MATHEMATIK, NATURWISSENSCHAFTEN												
MATHEMATIK, NATUR- WISSENSCHAFTEN ALLGEM.	A B	1358,8 175,6	1048,0 151,1	466,0 63,0	37,0 9,0	527,0 79,1	18,0	310,8 24,5	1,0	193,8 18,5	72,0 5,0	41,0 1,0 4,0

2 GESAMTES PERSONAL
2.9 PERSONALSTELLEN
NACH FACHERGRUPPEN, LEHR- UND FORSCHUNGSBEREICHEN SOWIE DIENSTBEZEICHNUNGSGRUPPEN 1980

FACHERGRUPPE LEHR- UND FORSCHUNGSBEREICH	INS- GESAMT	STELLEN FUER WISSENSCHAFTLICHES UND KUNSTLERISCHES PERSONAL					STELLEN FUER VERWALTUNGS-, TECHNISCHES UND SONSTIGES PERSONAL							
		ZU- SAMMEN	PRO- FESSOREN	HOCH- SCHUL- ASSI- STENTEN	WISS. U- KUNSTL- MITAR- BEITER	LEHR- KRAEFTE FUER BESOND. AUFGABEN	ZU- SAMMEN	DA-	VERMAL-	TECHN.	PFLEGE- PERSONAL	AR- BEITER	PRAKTI- KANTEN, AUSZU- BILDENDE	
								RUNTER IM HOEHEREN DIENST	TUNGS-U- BIBLIO- THEKS- PERSONAL	U-SO-N- STIGES PERSONAL				
UNIVERSITAETEN														
MATHEMATIK	A B	1786,5 125,0	1459,5 111,0	538,5 45,0	46,0 1,0	846,0 60,0	29,0 5,0	327,0 14,0	3,0	263,0 11,0	46,0 3,0		15,0 3,0	
INFORMATIK	A B	735,2 61,0	476,5 39,5	141,0 14,0	15,0	317,5 25,5	3,0	258,7 21,5	6,0	90,7 5,8	161,0 15,7		1,0 6,0	
PHYSIK, ASTRONOMIE	A B	6158,3 302,1	2855,5 179,7	952,5 64,0	99,0 14,0	1771,0 95,7	33,0 6,0	3302,8 122,4	46,0 2,0	541,3 21,2	1714,5 51,2		594,0 17,0	453,0 33,0
CHEMIE	A B	7123,2 412,1	3251,5 227,7	870,0 66,0	71,0 9,0	2288,5 151,7	22,0 1,0	3871,7 184,4	33,0 1,0	573,7 25,1	2154,5 105,6		552,5 13,7	591,0 40,0
PHARMAZIE	A B	1329,5 106,5	703,5 55,5	134,0 12,0	20,0	547,5 42,5	2,0 1,0	626,0 51,0	16,0 1,0	105,5 4,5	367,5 32,5		113,0 10,0	40,0 4,0
BIOLOGIE	A B	5201,7 317,4	2184,5 198,2	900,5 77,0	87,0 14,0	1172,0 101,7	25,0 5,5	3017,2 119,2	13,0 1,0	428,8 13,5	1628,5 75,7		772,9 18,0	187,0 12,0
GEOWISSENSCHAFTEN (OHNE GEOGRAPHIE)	A B	1905,9 108,6	932,5 69,6	413,0 39,0	24,0 5,0	487,5 25,6	8,0	973,4 39,0	5,0	217,4 9,0	538,0 18,5		119,0 5,5	99,0 6,0
GEOGRAPHIE	A B	915,1 44,1	633,0 36,6	265,0 14,0	24,0 4,0	326,0 17,6	18,0 1,0	282,1 7,5	3,0	153,1 5,0	118,0 2,5		10,0 1,0	
MATHEMATIK, NATUR- WISSENSCHAFTEN ZUSAMMEN	A B	26514,2 1652,4	13544,5 1068,9	4680,5 394,0	423,0 56,0	8283,0 599,4	158,0 19,5	12969,7 583,5	126,0 5,0	2567,3 113,6	6800,0 309,7		2218,4 65,2	1384,0 95,0
HUMANMEDIZIN VORKLINISCHE HUMAN- MEDIZIN (EINSCHL. ZAHN- MEDIZIN)	A B	3891,3 244,8	1542,0 138,8	529,0 38,5	52,0 12,0	944,0 88,3	17,0	2349,3 106,0	4,0 1,0	262,0 8,0	1517,0 49,5	17,0 1,0	403,3 8,5	150,0 39,0
KLINISCH-THEORETISCHE HUMANMEDIZIN (EINSCHL. ZAHNMEDIZIN)	A B	5797,2 320,3	1981,5 161,7	649,0 60,0	53,0 11,0	1264,5 89,7	15,0 1,0	3815,7 158,6	4,0	421,5 16,9	2450,0 102,2	69,0 9,0	703,2 11,5	172,0 19,0
KLINISCH-PRAKTISCHE HUMANMEDIZIN (OHNE ZAHNMEDIZIN)	A B	52358,9 2165,8	11474,5 575,7	2438,0 191,0	237,0 44,0	8779,5 340,7	20,0	40884,4 1590,1	87,0 19,0	3017,0 65,2	9458,0 250,4	21517,0 972,0	5949,4 120,5	943,0 182,0
ZAHNMEDIZIN	A B	3776,9 43,7	1167,5 138,5	245,0 53,0	19,0 8,0	902,5 77,5	1,0	2609,4 293,2		221,0 7,0	1318,5 193,3	552,9 53,9	282,0 23,0	235,0 16,0
HUMANMEDIZIN ZUSAMMEN	A B	65824,3 3162,6	16165,5 1014,7	3861,0 342,5	361,0 75,0	11890,5 596,2	53,0 1,0	49658,8 2147,9	95,0 20,0	3921,5 97,1	14743,5 595,4	22155,9 1035,9	7337,9 163,5	1500,0 256,0
VETERINAERMEDIZIN VETERINAERMEDIZIN	A B	2172,9 77,8	795,9 56,8	228,0 16,0	22,0 8,0	545,9 32,8		1377,0 21,0		170,5 2,0	664,5 12,0		469,0 6,0	73,0 1,0
VETERINAERMED. ZUSAMMEN	A B	2172,9 77,8	795,9 56,8	228,0 16,0	22,0 8,0	545,9 32,8		1377,0 21,0		170,5 2,0	664,5 12,0		469,0 6,0	73,0 1,0
AGRAR-, FORST- UND ER- NAHRUNGSWISSENSCHAFTEN AGRARWISSENSCHAFTEN	A B	2644,5 118,6	994,0 50,5	313,5 23,0	31,0 2,0	643,5 23,5	6,0 2,0	1650,5 68,1	3,0 1,0	299,0 15,7	780,0 21,7		450,5 12,7	121,0 18,0
GARTENBAU, LANDESPFLEGE	A B	294,5 13,0	112,0 4,0	35,0 1,0		70,0 2,0	7,0 1,0	182,5 9,0		23,5 1,0	63,0 2,0		94,0 6,0	2,0
FORST-, HOLZWIRTSCHAFT	A B	400,0 11,0	169,0 6,0	63,0 2,0	4,0	81,0 2,0	21,0 2,0	231,0 5,0		61,5 1,0	134,5 4,0		34,0	1,0
ERNAHRUNGS- UND HAUS- HALTSWISSENSCHAFTEN	A B	230,0 8,0	136,0 6,0	55,0 2,0	2,0	78,0 3,0	1,0 1,0	94,0 2,0		28,5 1,0	47,5 1,0		16,0	2,0
AGRAR-, FORST- UND ERNAHRUNGSWISS. ZUS.	A B	3569,0 150,6	1411,0 66,5	466,5 28,0	37,0 2,0	872,5 30,5	35,0 6,0	2158,0 84,1	3,0 1,0	412,5 18,7	1025,0 28,7		594,5 18,7	126,0 18,0
INGENIEURWISSENSCHAFTEN INGENIEURWISS.-ALLGEM.	A B	61,0 7,0	42,0 6,0	25,0 3,0		10,0 1,0	7,0 2,0	19,0 1,0		7,5 1,0	7,5		1,0	3,0
BERGBAU, HUETTENWESEN	A B	708,1 35,0	284,0 25,0	89,0 9,0	1,0 1,0	193,0 15,0	1,0	424,1 10,0	4,0	59,1 3,5	213,0 3,5		83,0 1,0	69,0 2,0
MASCHINENBAU, VERFAHRENSTECHNIK	A B	5628,5 283,3	2367,5 148,5	578,0 47,0	44,0 4,0	1738,5 96,5	7,0 1,0	3261,0 134,8	20,0 1,0	500,5 19,0	1362,5 37,6	97,0 28,2	783,0 17,0	518,0 33,0
ELEKTROTECHNIK	A B	2931,0 150,8	1468,0 103,0	339,0 38,0	32,0 1,0	1096,0 63,0	1,0 1,0	1463,0 47,8	8,0	228,0 9,8	767,0 22,0		224,0 6,0	244,0 10,0
NAUTIK, SCHIFFSTECHNIK	A B	74,5 4,0	43,0 4,0	16,0 1,0		27,0 3,0		31,5	2,0	10,0	13,5		8,0	

2 GESAMTES PERSONAL
2.9 PERSONALSTELLEN
NACH FACHERGRUPPEN, LEHR- UND FORSCHUNGSBEREICHEN SOWIE DIENSTBEZEICHNUNGSGRUPPEN 1980

FACHERGRUPPE LEHR- UND FORSCHUNGSBEREICH (A= INSGESAMT B= DAR-NICHT BESETZT)	INS- GESAMT	STELLEN FUER WISSENSCHAFTLICHES UND KUNSTLERISCHES PERSONAL					STELLEN FUER VERWALTUNGS-, TECHNISCHES UND SONSTIGES PERSONAL							
		ZU- SAMMEN	PRO- FESSOREN	HOCH- SCHUL- ASSI- STENTEN	WISS.U. KUNSTL. MITAR- BEITER	LEHR- KRAEFTE FUER BESOND. AUFGABEN	ZU- SAMMEN	DA- RUNTER IM HOEHEREN DIENST	VERWAL- TUNGS-U- BIBLIO- THEKS- PERSONAL	TECHN. U.SON- STIGES PERSONAL	PFLEGE- PERSONAL	AR- BEITER	PRAKTI- KANTEN, AUSZU- BILDENDE	
UNIVERSITAETEN														
ARCHITEKTUR, INNENARCH.	A	925,2	656,5	184,0	13,0	456,5	3,0	268,7	0,5	141,7	105,0		4,0	18,0
	B	54,4	49,9	12,0	1,0	36,9		4,5		0,5	1,0			3,0
RAUMPLANUNG	A	264,0	201,0	59,0	4,0	138,0		63,0		39,0	22,0		2,0	
	B	26,5	24,0	9,0	2,0	13,0		2,5		0,5	2,0			
BAUINGENIEURWESEN	A	1998,8	1053,0	278,0	23,0	749,0	3,0	945,8	4,0	199,8	480,0		160,0	106,0
	B	69,2	41,0	18,0		22,0	1,0	28,2		2,0	13,2		3,0	10,0
VERMESSUNGSWESEN	A	326,0	186,0	51,0	1,0	133,0	1,0	140,0		35,0	86,0		17,0	2,0
	B	10,5	6,0	2,0		4,0		4,5		2,5	2,0			
INGENIEURWISS. ZUSAMMEN	A	12917,1	6301,0	1619,0	118,0	4541,0	23,0	6616,1	38,5	1220,6	3056,5	97,0	1282,0	960,0
	B	640,7	407,4	139,0	9,0	254,4	5,0	233,3	1,0	38,8	81,3	28,2	27,0	58,0
KUNST, KUNSTWISSENSCHAFT														
KUNST, KUNSTWISS. ALLG.	A	436,2	316,5	152,5	10,0	121,0	33,0	119,7	1,0	74,7	32,5		11,5	1,0
	B	36,5	30,5	16,0		10,5	4,0	6,0		3,5	2,5			
GESTALTUNG	A	119,3	104,0	39,0	1,0	48,0	16,0	15,3		12,3	3,0			
	B	17,0	16,0	7,0		4,0	5,0	1,0		1,0				
DARST. KUNST, FILM UND FERNSEHEN, THEATERWISS.	A	30,0	18,0	7,0	2,0	9,0		12,0	0,5	9,0	2,0		1,0	
	B													
MUSIK	A	298,2	246,0	116,0	4,0	101,0	25,0	52,2		43,2	4,0		5,0	
	B	19,0	17,5	9,0		5,0	3,5	1,5		0,5	1,0			
KUNST, KUNSTWISS. ZUS.	A	883,7	684,5	314,5	17,0	279,0	74,0	199,2	1,5	139,2	41,5		17,5	1,0
	B	72,5	64,0	32,0		19,5	12,5	8,5		5,0	3,5			
ZENTRALE EINRICHTUNGEN UND OHNE ANGABE														
HOCHSCHULE INSGESAMT	A	1075,5	289,5	40,0	5,0	81,5	163,0	786,0	9,0	59,5	54,5	35,0	24,0	613,0
	B	296,0	68,5	14,0	4,0	35,5	15,0	227,5	1,0	14,5	8,0	7,0	2,0	196,0
ZENTRALE HOCHSCHUL- VERWALTUNG	A	17310,9	529,5	194,5	5,0	296,0	34,0	16781,4	1013,5	8694,5	2408,0	19,5	5225,4	434,0
	B	929,8	104,5	44,0	2,0	52,5	6,0	825,3	54,5	405,9	101,2	13,7	178,5	126,0
VERW. DER KLINIKEN	A	13618,0	90,0	10,0		80,0		13528,0	176,0	3563,5	1321,5	1521,0	5815,0	1307,0
	B	774,3	14,0	6,0		8,0		760,3	44,0	112,0	86,0	115,8	101,5	345,0
BIBLIOTHEKEN	A	5610,0	40,0	1,0		39,0		5570,0	650,0	5053,5	174,5		261,0	81,0
	B	193,5						193,5	24,0	172,5	8,0		4,0	9,0
RECHENZENTRUM	A	1610,5	405,5	6,5		399,0		1205,0	155,0	140,0	999,0		8,0	58,0
	B	88,7	31,0			31,0		57,7	8,5	9,0	38,7			10,0
ZENTRALE EINRICHTUNGEN F. FORSCHUNG UND LEHRE	A	2514,0	951,0	203,5	37,0	617,0	93,5	1563,0	48,0	596,0	600,5		264,5	102,0
	B	306,4	197,5	66,5	3,0	109,0	19,0	108,9	6,0	54,4	32,0		17,5	5,0
ZENTR. TECHN. EINRICHT.	A	2301,0	27,0			25,0	2,0	2274,0	28,0	95,0	552,0	5,0	1546,0	76,0
	B	74,5	2,0			1,0	1,0	72,5	2,0	2,0	14,0		51,5	5,0
SOZIALE EINRICHTUNGEN	A	837,0	161,0	25,0		126,0	10,0	676,0	23,0	123,5	163,0	28,0	47,5	314,0
	B	59,5	10,0	2,0		8,0		49,5	1,0	5,5	4,0	1,0	2,0	37,0
UEBRIGE ZENTRALE EINRICHTUNGEN	A	110,5	95,5	1,0		17,5	77,0	15,0	1,0	13,0	2,0			
	B	12,5	11,5			1,5	10,0	1,0		1,0				
HOCHSCHULFRENDE INSTITUTIONEN	A	119,0	22,0			22,0		97,0		8,0	62,0		16,0	11,0
	B	5,0	1,0			1,0		4,0			2,0		2,0	
ZENTRALE EINRICHTUNGEN UND O. ANGABE ZUSAMMEN	A	45106,4	2611,0	481,5	47,0	1703,0	379,5	42495,4	2103,5	18346,5	6337,0	1608,5	13207,4	2996,0
	B	2740,2	440,0	132,5	9,0	247,5	51,0	2300,2	141,0	776,8	293,9	137,5	359,0	733,0
HOCHSCHULART INSGESAMT	A	181912,1	60315,4	18893,5	1582,0	37813,4	2026,5	121596,7	2430,5	31731,7	33371,0	23864,4	25556,6	7073,0
	B	10339,2	4709,2	1727,0	217,5	2530,2	234,5	5630,0	177,0	1244,5	1353,5	1201,6	662,4	1168,0

2 GESAMTES PERSONAL
2.9 PERSONALSTELLEN
NACH FACHERGRUPPEN, LEHR- UND FORSCHUNGSBEREICHEN SOWIE DIENSTBEZEICHNUNGSGRUPPEN 1980

FACHERGRUPPE LEHR- UND FORSCHUNGSBEREICH	INS- GESAMT	STELLEN FUER WISSENSCHAFTLICHES UND KUNSTLERISCHES PERSONAL					STELLEN FUER VERWALTUNGS-, TECHNISCHES UND SONSTIGES PERSONAL					
		ZU- SAMMEN	PRO- FESSOREN	HOCH- SCHUL- ASSI- STENTEN	WISS.- U. KUNSTL- MITAR- BEITER	LEHR- KRAEFTE FUER BESOND. AUFGABEN	ZU- SAMMEN	DA- RUNTER IN HOEHEREN DIENST	VERWAL- TUNGS-U- BIBLIO- THEKS- PERSONAL	TECHN- U-SON- STIGES PERSONAL	PFLEGE- PERSONAL	AR- BEITER
(A= INSGESAMT B= DAR. NICHT BESETZT)												
GESAMTHOCHSCHULEN												
SPRACH- UND KULTUR- WISSENSCHAFTEN												
THEOLOGIE, RELIGIONS- LEHRE	A B	91,0 10,5	79,0 9,0	46,0 7,0	31,0 2,0	2,0	12,0 1,5	12,0 1,5				
PHILOSOPHIE	A B	41,0 3,0	33,0 3,0	12,0 2,0	21,0 1,0		8,0	8,0				
GESCHICHTE	A B	61,5 11,0	53,0 11,0	23,0 6,0	1,0	25,0 3,0	4,0 2,0	8,5	8,5			
ALLGEM. UND VERGLEICH. LITERATUR UND SPRACH- WISSENSCHAFT	A B	7,5 1,0	7,0 1,0	4,0	2,0	1,0	0,5	0,5				
GERMANISTIK (DEUTSCH GERM. SPR., O. ANGLISTIK)	A B	166,5 17,5	141,5 14,5	59,0 5,0	77,5 8,5	5,0 1,0	25,0 3,0	24,0 3,0	1,0			
ANGLISTIK, AMERIKANIST.	A B	146,0 14,0	125,5 12,5	38,0 3,0	1,0	61,0 7,0	25,5 1,5	20,5 1,5				
ROMANISTIK	A B	69,5 4,0	60,5 3,5	21,0 2,0	23,0 1,0	16,5 0,5	9,0 0,5	9,0 0,5				
PSYCHOLOGIE	A B	85,0 18,0	69,0 15,0	40,0 9,0	28,0 5,0	1,0 1,0	16,0 3,0	13,0 1,0	3,0 2,0			
ERZIEHUNGSWISSENSCHAFT	A B	264,0 30,0	218,0 29,0	91,0 18,0	1,0	115,0 7,0	11,0 4,0	46,0 1,0	45,0 1,0	1,0		
SPRACH- UND KULTURWISS. ZUSAMMEN	A B	932,0 109,0	786,5 98,5	334,0 52,0	3,0 1,0	383,5 34,5	66,0 11,0	145,5 10,5	140,5 8,5	5,0 2,0		
SPORT												
SPORT	A B	64,0 10,0	56,0 9,0	19,0 3,0	32,0 4,0	5,0 2,0	8,0 1,0	7,5 1,0	0,5			
SPORT ZUSAMMEN	A B	64,0 10,0	56,0 9,0	19,0 3,0	32,0 4,0	5,0 2,0	8,0 1,0	7,5 1,0	0,5			
WIRTSCHAFTS-UND GESELL- SCHAFTSWISSENSCHAFTEN												
WIRTSCHAFTS-U. GESELL- SCHAFTSWISS. ALLGEMEIN	A B	430,0 29,5	359,0 28,0	185,0 10,0	174,0 18,0		71,0 1,5	71,0 1,5				
POLITIK- UND SOZIAL- WISSENSCHAFTEN	A B	173,5 21,5	140,0 20,0	75,0 12,0	2,0 1,0	61,0 6,0	2,0 1,0	33,5 1,5	33,5 1,5			
SOZIALWESEN	A B	127,5 21,0	108,0 21,0	87,0 19,0	5,0 1,0	16,0 1,0	19,5	16,5	3,0			
RECHTSWISSENSCHAFT	A B	31,5 2,0	26,0 2,0	11,0 1,0	15,0 1,0		5,5	5,5				
WIRTSCHAFTSWISSEN- SCHAFTEN	A B	119,5 19,5	101,5 15,5	65,0 14,0	34,5 1,5	2,0	18,0 4,0	14,0 3,0	4,0 1,0			
WIRTSCHAFTS-UND GESELL- SCHAFTSWISS. ZUSAMMEN	A B	882,0 93,5	734,5 86,5	423,0 56,0	2,0 1,0	289,5 27,5	20,0 2,0	147,5 7,0	140,5 6,0	7,0 1,0		
MATHEMATIK, NATURWISSENSCHAFTEN												
MATHEMATIK, NATUR- WISSENSCHAFTEN ALLGEM.	A B	47,5 3,0	38,0 2,0	29,0 2,0	7,0	2,0	9,5 1,0	7,5 1,0	2,0			
MATHEMATIK	A B	358,5 31,0	307,0 29,0	135,0 14,0	168,0 13,0	4,0 2,0	51,5 2,0	46,5 2,0	5,0			
INFORMATIK	A B	105,5 14,0	84,0 10,0	37,0 6,0	1,0	46,0 3,0	21,5 4,0	7,5 4,0	14,0 4,0			
PHYSIK, ASTRONOMIE	A B	420,0 59,5	267,0 41,0	116,0 20,0	150,0 21,0	1,0	153,0 18,5	39,0 2,5	84,5 11,0	20,5 5,0	9,0	
CHEMIE	A B	479,0 60,5	267,0 39,0	111,0 17,0	155,0 22,0	1,0	212,0 21,5	4,0 3,5	123,0 11,0	13,0 2,0	42,0 5,0	
BIOLOGIE	A B	115,5 5,0	66,0 4,0	26,0 1,0	38,0 3,0	2,0	49,5 1,0	12,5 1,0	26,0	4,0	7,0	
GEOGRAPHIE	A B	44,5 5,0	36,0 5,0	18,0 3,0	18,0 2,0		8,5	6,5	2,0			
MATHEMATIK, NATUR- WISSENSCHAFTEN ZUSAMMEN	A B	1570,5 178,0	1065,0 130,0	472,0 63,0	1,0	582,0 64,0	10,0 2,0	505,5 48,0	4,0 10,0	256,5 26,0	37,5 7,0	58,0 5,0
HUMANMEDIZIN												

2. GESAMTES PERSONAL
2.9 PERSONALSTELLEN
NACH FACHERGRUPPEN, LEHR- UND FORSCHUNGSBEREICHEN SOWIE DIENSTBEZEICHNUNGSGRUPPEN 1980

FACHERGRUPPE ----- LEHR- UND FORSCHUNGSBEREICH ----- (A= INSGESAMT B= DAR-NICHT BESETZT)	INS- GESAMT	STELLEN FUER WISSENSCHAFTLICHES UND KUNSTLERISCHES PERSONAL					STELLEN FUER VERWALTUNGS-, TECHNISCHES UND SONSTIGES PERSONAL						
		ZU- SAMMEN	PRO- FESSOREN	HOCH- SCHUL- ASSI- STENTEN	WISS.U. KUNSTL. MITAR- BEITER	LEHR- KRAEFTE FUER BESOND. AUFGABEN	ZU- SAMMEN	DA- RUNTER IM HOEHEREN DIENST	VERWAL- TUNGS-U- BIBLIO- THEKS- PERSONAL	TECHN- U-SON- STIGES PERSONAL	PFLEGE- PERSONAL	AR- BEITER	PRAKTI- KANTEN, AUSZU- BILDENDE
GESAMTHOCHSCHULEN													
VORKLINISCHE HUMAN- MEDIZIN (EINSCHL. ZAHN- MEDIZIN)	A 57,0 B 4,5	27,0	10,0		17,0	30,0 4,5		4,0 1,0	22,0 2,5		2,0	2,0 1,0	
KLINISCH-THEORETISCHE HUMANMEDIZIN (EINSCHL. ZAHNMEDIZIN)	A 322,0 B 29,5	110,0 15,0	22,0 2,0		88,0 13,0	212,0 14,5		22,0 2,0	138,0 6,5		38,0	14,0 6,0	
KLINISCH-PRAKTISCHE HUMANMEDIZIN (OHNE ZAHNMEDIZIN)	A 1243,0 B 54,5	410,0 26,0	78,0 7,0		332,0 19,0	833,0 28,5		46,0	267,0 3,5	226,0 12,0	291,0 10,0	3,0 3,0	
ZAHNMEDIZIN	A 14,0 B 2,0	9,0 2,0	2,0 1,0		7,0 1,0	5,0		1,0	2,0		2,0		
HUMANMEDIZIN ZUSAMMEN	A 1636,0 B 90,5	556,0 43,0	112,0 10,0		444,0 33,0	1080,0 47,5		73,0 3,0	429,0 12,5	226,0 12,0	333,0 10,0	19,0 10,0	
AGRAR-, FORST- UND ER- NAHRUNGSWISSENSCHAFTEN AGRARWISSENSCHAFTEN	A 88,0 B 8,0	53,0 6,0	48,0 6,0		5,0	35,0 2,0		9,0	16,0 1,0		10,0 1,0		
ERNAHRUNGS- UND HAUS- HALTSWISSENSCHAFTEN	A 20,5 B 1,5	16,0 1,5	7,0 1,0		9,0 0,5	4,5		2,0	2,5				
AGRAR-, FORST- UND ERNAHRUNGSWISS. ZUS.	A 108,5 B 9,5	69,0 7,5	55,0 7,0		14,0 0,5	39,5 2,0		11,0	18,5 1,0		10,0 1,0		
INGENIEURWISSENSCHAFTEN INGENIEURWISS. ALLGEM.	A 107,0 B 14,0	72,0 12,0	33,0 7,0		37,0 5,0	2,0 35,0 2,0		12,0 1,0	22,0		1,0 1,0		
BERGBAU, HUETTENWESEN	A 22,0 B	13,0	13,0			9,0		1,0	7,0		1,0		
MASCHINENBAU, VERFAHRENSTECHNIK	A 860,5 B 86,5	476,0 51,0	273,0 24,0		189,0 25,0	14,0 384,5 35,5	2,0	58,0 5,0	230,5 23,5		73,0 5,0	23,0 2,0	
ELEKTROTECHNIK	A 790,0 B 96,0	466,0 59,0	244,0 34,0	1,0	215,0 25,0	6,0 326,0 37,0		57,0 5,0	205,0 26,0		53,0 5,0	9,0 1,0	
NAUTIK, SCHIFFSTECHNIK	A 4,0 B 1,0	3,0 1,0	3,0 1,0			1,0			1,0				
ARCHITEKTUR, INNENARCH.	A 176,5 B 30,0	132,0 29,0	117,0 25,0		13,0 4,0	2,0 44,5 1,0		18,5	24,0 1,0		1,0	1,0	
BAUINGENIEURWESEN	A 384,0 B 33,0	226,0 24,0	137,0 16,0	1,0	87,0 8,0	1,0 158,0 9,0		30,0 3,0	104,0 4,0		22,0 2,0	2,0	
VERMESSUNGSWESEN	A 53,0 B 2,0	34,0 2,0	27,0 2,0		7,0	19,0		2,0	13,0		4,0		
INGENIEURWISS. ZUSAMMEN	A 2397,0 B 262,5	1422,0 178,0	847,0 109,0	2,0	548,0 67,0	25,0 975,0 84,5	2,0	178,5 14,0	606,5 54,5		155,0 13,0	35,0 3,0	
KUNST, KUNSTWISSENSCHAFT KUNST, KUNSTWISS. ALLG.	A 86,5 B 7,5	69,0 7,0	30,0	1,0	27,0 3,0	11,0 4,0		17,5 0,5	11,5 6,0				
BILDENDE KUNST	A 21,0 B	17,0	7,0		4,0	6,0		4,0	2,0		2,0		
GESTALTUNG	A 122,0 B 17,0	88,0 13,5	60,0 12,0		12,0 0,5	16,0 1,0		34,0 3,5	11,5 2,0		2,0		
MUSIK	A 52,5 B 7,5	46,0 7,0	20,0 4,0		20,0 3,0	6,0		6,5 0,5	6,5 0,5				
KUNST, KUNSTWISS. ZUS.	A 282,0 B 32,0	220,0 27,5	117,0 16,0	1,0	63,0 6,5	39,0 5,0		62,0 4,5	31,5 2,5	28,5 2,0		2,0	
ZENTRALE EINRICHTUNGEN UND OHNE ANGABE HOCHSCHULE INSGESAMT	A 97,0 B 97,0	36,0 36,0	4,0 4,0		25,0 25,0	7,0 7,0		61,0 1,0	10,0 10,0	15,0 15,0	1,0 1,0	35,0 35,0	
ZENTRALE HOCHSCHUL- VERWALTUNG	A 1913,4 B 86,0	52,0 11,0	6,0 2,0		34,0 5,0	12,0 4,0		1861,4 75,0	110,0 8,0	1179,4 45,5	211,0 14,0	396,0 9,5	75,0 6,0
VERW. DER KLINIKEN	A 634,0 B 40,1							634,0 40,1	11,0	184,0 12,6	71,0	361,0 14,5	18,0 13,0
BIBLIOTHEKEN	A 607,0 B 37,5							607,0 37,5	77,0 2,0	594,0 36,5	1,0	10,0 1,0	2,0

2 GESAMTES PERSONAL
2.9 PERSONALSTELLEN
NACH FAECHERGRUPPEN, LEHR- UND FORSCHUNGSBEREICHEN SOWIE DIENSTBEZEICHNUNGSGRUPPEN 1980

FAECHERGRUPPE ----- LEHR- UND FORSCHUNGSBEREICH ----- (A= INSGESAMT B= DAR.NICHT BESETZT)	INS- GESAMT	STELLEN FUER WISSENSCHAFTLICHES UND KUNSTLERISCHES PERSONAL					STELLEN FUER VERWALTUNGS-, TECHNISCHES UND SONSTIGES PERSONAL							
		ZU- SAMMEN	PRO- FESSOREN	HOCH- SCHUL- ASSI- STENTEN	WISS.-U. KUNSTL- MITAR- BEITER	LEHR- KRAEFTE FUER BESOND. AUFGABEN	ZU- SAMMEN	DA- RUNTER IM HOEHEREN DIENST	VERWAL- TUNGS-U. BIBLIO- THEKS- PERSONAL	TECHN.- U. SON- STIGES PERSONAL	PFLERGE- PERSONAL	AR- BEITER	PRAKTI- KANTEN, AUSZU- BILDENDE	
GESAMTHOCHSCHULEN														
RECHENZENTRUM	A	194,5	9,0	1,0	8,0		185,5	43,0	4,5	173,0		1,0	7,0	
	B	22,5	1,0		1,0		21,5	2,0	20,5					
ZENTRALE EINRICHTUNGEN F. FORSCHUNG UND LEHRE	A	405,0	118,5	33,0	81,0	4,5	286,5	9,0	34,5	141,0		48,0	63,0	
	B	38,0	11,0	7,0	4,0		27,0		2,0	15,0		1,0	9,0	
ZENTR. TECHN. EINRICHT.	A	93,9					93,9		1,0	21,0		46,9	25,0	
	B	2,0					2,0					1,0	1,0	
SOZIALE EINRICHTUNGEN	A	62,0	9,0	1,0	7,0	1,0	53,0		25,0	24,0		4,0		
	B	2,5					2,5			1,5		1,0		
ZENTRALE EINRICHTUNGEN UND O. ANGABE ZUSAMMEN	A	4006,8	224,5	45,0	155,0	24,5	3782,3	251,0	2032,4	657,0		867,9	225,0	
	B	325,6	59,0	13,0	35,0	11,0	266,6	13,0	107,6	66,0		29,0	64,0	
HOCHSCHULART INSGESAMT	A	11878,8	5133,5	2424,0	9,0	2511,0	189,5	6745,3	258,0	2768,4	2008,5	226,0	1405,4	337,0
	B	1110,6	639,0	329,0	3,0	272,0	35,0	471,6	13,0	152,6	165,0	12,0	60,0	82,0
PAEDAGOGISCHE HOCHSCHULEN														
SPRACH- UND KULTUR- WISSENSCHAFTEN														
THEOLOGIE, RELIGIONS- LEHRE	A	13,0	13,0	10,0	3,0									
	B	3,0	3,0	2,0	1,0									
PHILOSOPHIE	A	6,0	6,0	5,0	1,0									
	B													
GESCHICHTE	A	7,0	7,0	5,0	2,0									
	B	1,0	1,0		1,0									
GERMANISTIK (DEUTSCH GERM. SPR., O. ANGLISTIK)	A	18,0	18,0	10,0	7,0	1,0								
	B													
ANGLISTIK, AMERIKANIST.	A	12,0	12,0	6,0	6,0									
	B													
ROMANISTIK	A	2,0	2,0	1,0	1,0									
	B													
PSYCHOLOGIE	A	23,5	22,0	9,0	13,0		1,5		1,5					
	B	1,0	1,0	1,0										
ERZIEHUNGSWISSENSCHAFT	A	1769,5	1316,0	858,0	8,0	176,0	274,0	453,5	10,0	353,0	51,5		49,0	
	B	139,5	129,0	62,0	3,0	37,5	26,5	10,5		9,5	1,0			
SPRACH- UND KULTURWISS. ZUSAMMEN	A	1851,0	1396,0	904,0	8,0	209,0	275,0	455,0	10,0	354,5	51,5		49,0	
	B	144,5	134,0	65,0	3,0	39,5	26,5	10,5		9,5	1,0			
SPORT														
SPORT	A	11,0	11,0	10,0	1,0									
	B	1,0	1,0	1,0										
SPORT ZUSAMMEN	A	11,0	11,0	10,0	1,0									
	B	1,0	1,0	1,0										
WIRTSCHAFTS-UND GESELL- SCHAFTSWISSENSCHAFTEN														
WIRTSCHAFTS-U. GESELL- SCHAFTSWISS. ALLGEMEIN	A	9,0	9,0	6,0	3,0									
	B	1,0	1,0		1,0									
POLITIK- UND SOZIAL- WISSENSCHAFTEN	A	14,0	14,0	8,0	1,0	5,0								
	B	1,0	1,0		1,0									
WIRTSCHAFTS-UND GESELL- SCHAFTSWISS. ZUSAMMEN	A	23,0	23,0	14,0	1,0	8,0								
	B	2,0	2,0		1,0	1,0								
MATHEMATIK, NATURWISSENSCHAFTEN														
MATHEMATIK, NATUR- WISSENSCHAFTEN ALLGEM.	A	17,0	17,0	7,0	8,0	2,0								
	B	1,0	1,0		1,0									
INFORMATIK	A	11,0	11,0	4,0	7,0									
	B	4,0	4,0		4,0									
PHYSIK, ASTRONOMIE	A	5,0	5,0	3,0	2,0									
	B	1,0	1,0		1,0									
CHEMIE	A	4,0	4,0	3,0	1,0									
	B													
BIOLOGIE	A	10,0	9,0	4,0	5,0		1,0					1,0		
	B													

2 GESAMTES PERSONAL
2.9 PERSONALSTELLEN
NACH FACHERGROUEN, LEHR- UND FORSCHUNGSBEREICHEN SOWIE DIENSTBEZEICHNUNGSGRUPPEN 1980

FACHERGROUPE LEHR- UND FORSCHUNGSBEREICH (A= INSGESAMT B= DAR. NICHT BESETZT)	INS- GESAMT	STELLEN FUER WISSENSCHAFTLICHES UND KUNSTLERISCHES PERSONAL					STELLEN FUER VERWALTUNGS-, TECHNISCHES UND SONSTIGES PERSONAL					
		ZU- SAMMEN	PRO- FESSOREN	HOCH- SCHUL- ASSI- STENTEN	WISS. U. KUNSTL. MITAR- BEITER	LEHR- KRAEFTE FUER BESOND. AUFGABEN	ZU- SAMMEN	DA- RUNTER IM HOEHEREN DIENST	VERMAL- TUNGS- U. BIBLIO- THEKS- PERSONAL	TECHN. U. SON- STIGES PERSONAL	PFLEGE- PERSONAL	AR- BEITER

PAEDAGOGISCHE HOCHSCHULEN

GEOGRAPHIE	A	7,0	7,0	4,0	3,0								
	B												
MATHEMATIK, NATUR- WISSENSCHAFTEN ZUSAMMEN	A	54,0	53,0	25,0	26,0	2,0	1,0						1,0
	B	6,0	6,0		6,0								
KUNST, KUNSTWISSENSCHAFT KUNST, KUNSTWISS.-ALLG.	A	7,0	7,0	4,0	3,0								
	B	1,0	1,0		1,0								
MUSIK	A	9,0	9,0	7,0	1,0	1,0							
	B	1,0	1,0	1,0									
KUNST, KUNSTWISS. ZUS.	A	16,0	16,0	11,0	4,0	1,0							
	B	2,0	2,0	1,0	1,0								
ZENTRALE EINRICHTUNGEN UND OHNE ANGABE													
ZENTRALE HOCHSCHUL- VERWALTUNG	A	185,5					185,5	7,0	135,5	8,0			42,0
	B	5,5					5,5	1,0	6,5	1,0			
BIBLIOTHEKEN	A	62,0					62,0	5,0	54,5				7,5
	B	3,0					3,0		3,0				
ZENTRALE EINRICHTUNGEN F. FORSCHUNG UND LEHRE	A	6,5	5,0	1,0	4,0		1,5		1,5				
	B												
ZENTRALE EINRICHTUNGEN UND O. ANGABE ZUSAMMEN	A	254,0	5,0	1,0	4,0		249,0	12,0	191,5	8,0			49,5
	B	8,5					8,5	1,0	7,5	1,0			
HOCHSCHULART INSGESAMT	A	2209,0	1504,0	965,0	9,0	252,0	278,0	705,0	22,0	546,0	59,5		99,5
	B	164,0	145,0	67,0	4,0	47,5	26,5	19,0	1,0	17,0	2,0		

THEOLOGISCHE HOCHSCHULEN

SPRACH- UND KULTUR- WISSENSCHAFTEN													
THEOLOGIE, RELIGIONS- LEHRE	A	137,0	133,0	83,0	33,0	17,0	4,0		4,0				
	B	21,5	21,5	7,0	13,5	1,0							
PHILOSOPHIE	A	23,0	21,0	13,0	8,0		2,0		2,0				
	B												
SPRACH- UND KULTURWISS. ZUSAMMEN	A	160,0	154,0	96,0	41,0	17,0	6,0		6,0				
	B	21,5	21,5	7,0	13,5	1,0							
ZENTRALE EINRICHTUNGEN UND OHNE ANGABE													
ZENTRALE HOCHSCHUL- VERWALTUNG	A	86,0					86,0	3,0	45,0	14,0			27,0
	B	3,5					3,5		0,5	1,0			2,0
BIBLIOTHEKEN	A	46,5					46,5	5,0	36,0	6,5			4,0
	B	1,5					1,5		1,5				
SOZIALE EINRICHTUNGEN	A	4,0					4,0		1,0				3,0
	B												
ZENTRALE EINRICHTUNGEN UND O. ANGABE ZUSAMMEN	A	136,5					136,5	8,0	82,0	20,5			34,0
	B	5,0					5,0		2,0	1,0			2,0
HOCHSCHULART INSGESAMT	A	296,5	154,0	96,0	41,0	17,0	142,5	8,0	88,0	20,5			34,0
	B	26,5	21,5	7,0	13,5	1,0	5,0		2,0	1,0			2,0

2 GESAMTES PERSONAL

2.9 PERSONALSTELLEN

NACH FACHERGRUPPEN, LEHR- UND FORSCHUNGSBEREICHEN SOWIE DIENSTBEZEICHNUNGSGRUPPEN 1980

FAECHERGRUPPE ----- LEHR- UND FORSCHUNGSBEREICH ----- (A= INSGESAMT B= DAR. NICHT BESETZT)	INS- GESAMT	STELLEN FUER WISSENSCHAFTLICHES UND KUNSTLERISCHES PERSONAL					STELLEN FUER VERWALTUNGS-, TECHNISCHES UND SONSTIGES PERSONAL						
		ZU- SAMMEN	PRO- FESSOREN	HOCH- SCHUL- ASSI- STENTEN	WISS. U. KUNSTL. MITAR- BEITER	LEHR- KRAEFTE FUER BESOND. AUFGABEN	ZU- SAMMEN	DA- RUNTER	VERWAL- TUNGS-U.	TECHN.	PFLEGE- PERSONAL	AR- BEITER	PRAKTI- KANTEN, AUSZU- BILDENDE
								IM HOEHEREN DIENST	BIBLIO- THEKS- PERSONAL	U. SON- STIGES PERSONAL			
KUNSTHOCHSCHULEN													
SPRACH- UND KULTUR- WISSENSCHAFTEN PHILOSOPHIE	A B	11,0 6,0	11,0 6,0	6,0 3,0	5,0 3,0								
ERZIEHUNGSWISSENSCHAFT	A B	50,0 12,0	42,0 10,0	26,0 4,0	16,0 6,0		8,0 2,0	5,0 1,0	2,0 2,0	6,0 2,0			
SPRACH- UND KULTURWISS. ZUSAMMEN	A B	61,0 18,0	53,0 16,0	32,0 7,0	21,0 9,0		8,0 2,0	5,0 1,0	2,0 2,0	6,0 2,0			
INGENIEURWISSENSCHAFTEN MASCHINENBAU, VERFAHRENSTECHNIK	A B	48,0 7,0	30,0 3,0	27,0 3,0	1,0	2,0	18,0 4,0			12,0 4,0		6,0	
ARCHITEKTUR, INNENARCH.	A B	47,0 14,0	46,0 14,0	25,0 4,0	16,0 10,0	5,0	1,0			1,0			
INGENIEURWISS. ZUSAMMEN	A B	95,0 21,0	76,0 17,0	52,0 7,0	17,0 10,0	7,0	19,0 4,0			13,0 4,0		6,0	
KUNST, KUNSTWISSENSCHAFT KUNST, KUNSTWISS. ALLG.	A B	415,5 42,0	369,0 36,0	216,0 32,0	1,0	28,0	124,0 3,0	46,5 6,0	4,0 1,0	20,5 2,0	22,0 4,0	4,0	
BILDENDE KUNST	A B	59,0 8,0	54,0 8,0	41,0 7,0	6,0	7,0	5,0			5,0			
GESTALTUNG	A B	284,5 21,0	253,5 17,0	168,0 12,0	5,0	30,5	50,0 1,0	31,0 4,0		6,0	18,0 3,0	7,0 1,0	
DARST. KUNST, FILM UND FERNSEHEN, THEATERWISS.	A B	82,0 16,0	82,0 16,0	50,0 11,0	13,0	19,0	3,0 2,0						
MUSIK	A B	968,5 81,5	888,0 81,0	521,0 51,0	111,0	256,0	16,0 14,0	80,5 0,5	3,0	62,0	11,5 0,5	7,0	
KUNST, KUNSTWISS. ZUS.	A B	1809,5 168,5	1646,5 158,0	996,0 113,0	6,0	188,5	456,0 21,0	163,0 10,5	7,0 1,0	88,5 2,0	56,5 7,5	18,0 1,0	
ZENTRALE EINRICHTUNGEN UND OHNE ANGABE HOCHSCHULE INSGESAMT	A B	83,0 69,5	71,5 61,5	21,0 11,0	14,0	36,5	11,5 8,0			4,5 4,5	7,0 3,5		
ZENTRALE HOCHSCHUL- VERWALTUNG	A B	665,0 41,5	1,0	1,0			664,0 41,5	24,0 1,0	361,5 20,0	90,0 6,0		212,5 15,5	
BIBLIOTHEKEN	A B	51,5 8,0					51,5 8,0	2,0 1,0	50,5 8,0			1,0	
ZENTRALE EINRICHTUNGEN F. FORSCHUNG UND LEHRE	A B	9,0 1,0					9,0 1,0			7,0 1,0		2,0	
ZENTR. TECHN. EINRICHT.	A B	9,0					9,0			1,0		8,0	
ZENTRALE EINRICHTUNGEN UND O. ANGABE ZUSAMMEN	A B	817,5 120,0	72,5 61,5	22,0 11,0	14,0	36,5	745,0 58,5	26,0 2,0	416,5 32,5	105,0 10,5		221,5 15,5	2,0
HOCHSCHULART INSGESAMT	A B	2783,0 327,5	1848,0 252,5	1102,0 138,0	6,0	240,5	499,5 57,5	935,0 75,0	38,0 4,0	507,0 34,5	180,5 24,0	245,5 16,5	2,0

FACHHOCHSCHULEN (OHNE VERWFFH)

SPRACH- UND KULTUR- WISSENSCHAFTEN THEOLOGIE, RELIGIONS- LEHRE	A B	42,0	41,0	32,0	3,0	6,0	1,0			1,0			
BIBLIOTHEKSWESSEN, DOKU- MENTATION, PUBLIZISTIK	A B	60,5 17,0	54,0 15,5	43,0 8,5	9,0	2,0	6,5 1,5		5,5 1,5	1,0			
ANGLISTIK, AMERIKANIST.	A B	17,0 5,0	17,0 5,0	11,0 4,0			6,0 1,0						
ROMANISTIK	A B	19,0 3,0	19,0 3,0	10,0 3,0			9,0						
SPRACH- UND KULTURWISS. ZUSAMMEN	A B	138,5 25,0	131,0 23,5	96,0 15,5	12,0	23,0	7,5 1,5		5,5 1,5	2,0			
WIRTSCHAFTS- UND GESELL- SCHAFTSWISSENSCHAFTEN WIRTSCHAFTS-U. GESELL- SCHAFTSWISS. ALLGEMEIN	A B	517,7 34,5	473,0 34,0	453,0 33,0	19,0	1,0	44,7 0,5		26,2 0,5	12,5		5,0	1,0

2 GESAMTES PERSONAL
2.9 PERSONALSTELLEN
NACH FACHERGRUPPEN, LEHR- UND FORSCHUNGSBEREICHEN SOWIE DIENSTBEZEICHNUNGSGRUPPEN 1980

FACHERGRUPPE ----- LEHR- UND FORSCHUNGSBEREICH ----- (A= INSGESAMT B= DAR_NICHT BESETZT)	INS- GESAMT	STELLEN FUER WISSENSCHAFTLICHES UND KUNSTLERISCHES PERSONAL					STELLEN FUER VERWALTUNGS-, TECHNISCHES UND SONSTIGES PERSONAL							
		ZU- SAMMEN	PRO- FESSOREN	HOCH- SCHUL- ASSI- STENTEN	WISS.- U- KUNSTL- MITAR- BEITER	LEHR- KRAEFTE FUER BESOND. AUFGABEN	ZU- SAMMEN	DA- RUNTER IM HOEHEREN DIENST	VERWAL- TUNGS-U- BIBLIO- THEKS- PERSONAL	TECHN- U-SON- STIGES PERSONAL	PFLEGE- PERSONAL	AR- BEITER	PRAKTI- KANTFN, AUSZU- BILDENDE	
FACHHOCHSCHULEN (OHNE VERWFH)														
SOZIALWESEN	A	1563,4	1425,2	1169,2	63,0	193,0	138,2	4,0	95,2	26,0			17,0	
	B	220,0	218,0	171,0		22,0	25,0	2,0	1,5	0,5				
WIRTSCHAFTSWISSEN- SCHAFTEN	A	600,0	565,5	545,5	2,0	1,0	17,0	34,5	17,0	15,5	17,0		2,0	
	B	58,5	57,0	57,0				1,5		1,5				
WIRTSCHAFTSING.- WESEN	A	270,0	207,0	189,0		8,0	10,0	63,0		8,5	32,0		22,5	
	B	21,5	17,0	15,0		1,0	1,0	4,5			3,0		1,5	
WIRTSCHAFTS-UND GESELL- SCHAFTSWISS. ZUSAMMEN	A	2951,1	2670,7	2356,7	2,0	91,0	221,0	280,4	21,0	145,4	87,5		46,5	1,0
	B	334,5	326,0	276,0		24,0	26,0	8,5		2,0	5,0		1,5	
MATHEMATIK, NATURWISSENSCHAFTEN	A	227,5	183,0	149,0		22,0	12,0	44,5		6,5	30,0		5,0	3,0
MATHEMATIK, NATUR- WISSENSCHAFTEN ALLGEM.	B	18,0	16,0	12,0		4,0		2,0			2,0			
MATHEMATIK	A	24,0	9,0	9,0				15,0			11,0		2,0	2,0
	B													
INFORMATIK	A	82,5	64,5	62,5			2,0	18,0	1,0	2,5	15,5			
	B	8,0	5,0	4,0			1,0	3,0			3,0			
PHYSIK, ASTRONOMIE	A	71,5	46,0	45,0			1,0	25,5		1,0	19,5		1,0	4,0
	B	7,0	5,0	5,0				2,0			1,0		1,0	
CHEMIE	A	259,0	123,0	123,0				136,0		5,5	83,5		19,0	28,0
	B	14,0	8,0	8,0				6,0			3,0			3,0
MATHEMATIK, NATUR- WISSENSCHAFTEN ZUSAMMEN	A	664,5	425,5	388,5		22,0	15,0	239,0	1,0	15,5	159,5		27,0	37,0
	B	47,0	34,0	29,0		4,0	1,0	13,0			9,0		1,0	3,0
AGRAR-, FORST- UND ER- NAHRUNGSWISSENSCHAFTEN	A	189,0	135,0	115,0		12,0	8,0	54,0		14,5	33,5		6,0	
AGRARWISSENSCHAFTEN	B	9,8	8,0	7,0			1,0	1,8		0,5	1,0		0,3	
GARTENBAU, LANDESPFLEGE	A	208,0	127,0	122,0			5,0	81,0		18,0	37,0		20,2	5,8
	B	7,0	3,0	3,0				4,0		1,0	2,0			1,0
FORST-, HOLZWIRTSCHAFT	A	41,0	34,0	34,0				7,0		1,0	5,0		1,0	
	B	13,0	12,0	12,0				1,0			1,0			
ERNAHRUNGS- UND HAUS- HALTWSSENSCHAFTEN	A	107,0	81,0	71,0		5,0	5,0	26,0		5,5	17,5		3,0	
	B	19,0	17,0	11,0		5,0	1,0	2,0			1,0		1,0	
AGRAR-, FORST- UND ERNAHRUNGSWISS. ZUS.	A	545,0	377,0	342,0		17,0	18,0	168,0		39,0	93,0		30,2	5,8
	B	48,8	40,0	33,0		5,0	2,0	8,8		1,5	5,0		1,3	1,0
INGENIEURWISSENSCHAFTEN	A	42,0	29,0	29,0				13,0		3,0	8,0		2,0	
INGENIEURWISS. ALLGEM.	B	2,0						2,0		1,0	1,0			
BERGBAU, HUETTENWESEN	A	26,1	22,6	22,6				3,5			2,5		1,0	
	B	6,6	6,6	6,6										
MASCHINENBAU, VERFAHRENSTECHNIK	A	3629,0	2265,5	1996,5		180,0	89,0	1363,5	10,0	166,5	875,5		226,5	95,0
	B	233,5	157,5	117,5		33,5	6,5	76,0		3,5	43,0		12,5	17,0
ELEKTROTECHNIK	A	1637,3	1176,5	1126,0		8,0	42,5	460,8	2,0	30,3	371,0		40,5	19,0
	B	129,0	102,0	94,0		7,0	1,0	27,0	1,0		23,5		1,5	2,0
NAUTIK, SCHIFFSTECHNIK	A	49,0	38,0	31,0		7,0		11,0		2,0	8,0		1,0	
	B	4,5	4,0			4,0		0,5			0,5			
ARCHITEKTUR, INNENARCH.	A	799,8	633,0	612,5		4,0	16,5	166,8	1,0	34,2	106,8		19,8	6,0
	B	62,3	44,5	43,0			1,5	17,8			15,3		2,5	
RAUMPLANUNG	A	139,0	85,0	84,0		1,0		54,0	1,0	18,0	32,0		2,0	2,0
	B	17,7	8,5	8,5				9,2		3,0	5,2			1,0
BAUINGENIEURWESEN	A	851,9	610,0	543,0		53,0	14,0	241,9	11,0	27,7	160,2		33,0	21,0
	B	53,7	39,0	36,0		2,0	1,0	14,7		0,5	11,7		0,5	2,0
VERMESSUNGSWESEN	A	200,9	145,9	139,9		2,0	4,0	55,0	5,0	5,5	39,5		10,0	
	B	13,9	8,9	7,9		1,0		5,0	1,0		4,0		1,0	
INGENIEURWISS. ZUSAMMEN	A	7375,0	5005,5	4584,5		255,0	166,0	2369,5	30,0	287,2	1603,5		335,8	143,0
	B	523,2	371,0	313,5		47,5	10,0	152,2	2,0	8,0	104,2		18,0	22,0

2 GESAMTES PERSONAL

2.9 PERSONALSTELLEN

NACH FACHERGRUPPEN, LEHR- UND FORSCHUNGSBEREICHEN SOWIE DIENSTBEZEICHNUNGSGRUPPEN 1980

FACHERGRUPPE LEHR- UND FORSCHUNGSBEREICH (A= INSGESAMT B= DAR. NICHT BESETZT)	INS- GESAMT	STELLEN FUER WISSENSCHAFTLICHES UND KUNSTLERISCHES PERSONAL					STELLEN FUER VERWALTUNGS-, TECHNISCHES UND SONSTIGES PERSONAL					
		ZU- SAMMEN	PRO- FESSOREN	HOCH- SCHUL- ASSI- STENTEN	WISS.-U- KUNSTL- MITAR- BEITER	LEHR- KRAEFTE FUER BESOND. AUFGABEN	ZU- SAMMEN	DA- RUNTER IM HOEHEREN DIENST	VERWAL- TUNGS-U- BIBLIO- THEKS- PERSONAL	TECHN. U. SON- STIGES PERSONAL	PFLEGE- PERSONAL	AR- BEITER

FACHHOCHSCHULEN (OHNE VERWFH)

KUNST, KUNSTWISSENSCHAFT	A	37,0	32,0	23,0		9,0	5,0		3,0			2,0	
KUNST, KUNSTWISS. ALLG.	B	2,0	1,0	1,0			1,0					1,0	
BILDENDE KUNST	A	5,0	3,5	3,5			1,5		1,5				
	B	1,0					1,0		1,0				
GESTALTUNG	A	717,9	531,0	396,0	51,0	84,0	186,9	37,6	116,0			25,3	8,0
	B	90,0	69,0	52,0	11,0	6,0	21,0	2,0	12,0			3,0	4,0
MUSIK	A	20,0	20,0	10,0		10,0							
	B	4,0	4,0	1,0		3,0							
KUNST, KUNSTWISS. ZUS.	A	779,9	586,5	432,5	51,0	103,0	193,4	37,6	120,5			27,3	8,0
	B	97,0	74,0	54,0	11,0	9,0	23,0	2,0	13,0			4,0	4,0
ZENTRALE EINRICHTUNGEN UND OHNE ANGABE	A	3150,3	103,5	88,5	6,0	9,0	3046,8	125,0	1889,8	404,0		656,0	97,0
ZENTRALE HOCHSCHUL- VERWALTUNG	B	292,9	61,0	58,0	3,0		231,9	5,0	111,0	30,5		61,4	29,0
BIBLIOTHEKEN	A	328,5	1,0			1,0	327,5	12,0	315,0	1,5		10,0	1,0
	B	12,5					12,5		11,0			0,5	1,0
RECHENZENTRUM	A	94,5	9,5	4,5	3,0	2,0	85,0	8,0	8,5	69,5		1,0	6,0
	B	2,0					2,0			2,0			
ZENTRALE EINRICHTUNGEN F. FORSCHUNG UND LEHRE	A	165,4	110,0	109,0		1,0	55,4	1,0	10,5	25,5		14,4	5,0
	B	12,0	11,0	11,0			1,0					1,0	1,0
ZENTR. TECHN. EINRICHT.	A	204,0					204,0		10,0	81,0		106,0	7,0
	B	24,0					24,0		1,0	16,0		5,0	2,0
SOZIALE EINRICHTUNGEN	A	22,5					22,5	2,0	18,0	3,5		1,0	
	B												
UEBRIGE ZENTRALE EINRICHTUNGEN	A	6,0	6,0	3,0	2,0	1,0							
	B	2,0	2,0		2,0								
HOCHSCHULFREMDE INSTITUTIONEN	A	187,5					187,5	6,0	24,5	48,0		89,0	26,0
	B	11,5					11,5	2,0	3,0	2,0		5,5	1,0
ZENTRALE EINRICHTUNGEN UND O. ANGABE ZUSAMMEN	A	4158,7	230,0	205,0	11,0	14,0	3928,7	154,0	2276,3	633,0		877,4	142,0
	B	356,9	74,0	69,0	5,0		282,9	7,0	126,0	50,5		72,4	34,0
HOCHSCHULART INSGESAMT	A	16612,7	9426,2	8405,2	2,0	459,0	560,0	7186,5	206,0	2806,5	2699,0	1344,2	336,8
	B	1432,4	942,5	790,0		103,5	49,0	489,9	9,0	141,0	186,7	98,2	64,0

VERWALTUNGSFACHHOCHSCHULEN

WIRTSCHAFTS-UND GESELL- SCHAFTSWISSENSCHAFTEN	A	7,0	7,0	7,0									
RECHTSWISSENSCHAFT	B												
VERWALTUNGSWISS., VERWALTUNGSWESEN	A	1126,3	760,8	366,0	120,5	274,3	365,5	9,0	210,5	19,0		133,0	3,0
	B	186,0	147,5	61,0	45,0	41,5	38,5		22,5	2,5		13,5	
WIRTSCHAFTS-UND GESELL- SCHAFTSWISS. ZUSAMMEN	A	1133,3	767,8	373,0	120,5	274,3	365,5	9,0	210,5	19,0		133,0	3,0
	B	186,0	147,5	61,0	45,0	41,5	38,5		22,5	2,5		13,5	
ZENTRALE EINRICHTUNGEN UND OHNE ANGABE	A	268,5	1,0	1,0			267,5	20,0	147,5	7,0		113,0	
ZENTRALE HOCHSCHUL- VERWALTUNG	B	13,9					13,9	1,0	5,9			8,0	
BIBLIOTHEKEN	A	26,0					26,0		25,0	1,0			
	B												
ZENTRALE EINRICHTUNGEN UND O. ANGABE ZUSAMMEN	A	294,5	1,0	1,0			293,5	20,0	172,5	8,0		113,0	
	B	13,9					13,9	1,0	5,9			8,0	
HOCHSCHULART INSGESAMT	A	1427,8	768,8	374,0	120,5	274,3	659,0	29,0	383,0	27,0		246,0	3,0
	B	199,9	147,5	61,0	45,0	41,5	52,4	1,0	28,4	2,5		21,5	

2 GESAMTES PERSONAL

2.9 PERSONALSTELLEN

NACH FACHERGRUPPEN, LEHR- UND FORSCHUNGSBEREICHEN SOWIE DIENSTBEZEICHNUNGSGRUPPEN 1980

FACHERGRUPPE LEHR- UND FORSCHUNGSBEREICH (A= INSGESAMT B= DAR_NICHT BESETZT)	INS- GESAMT	STELLEN FUER WISSENSCHAFTLICHES UND KUNSTLERISCHES PERSONAL					STELLEN FUER VERWALTUNGS-, TECHNISCHES UND SONSTIGES PERSONAL					
		ZU- SAMMEN	PRO- FESSOREN	HOCH- SCHUL- ASSI- STENTEN	WISS. U. KUNSTL. MITAR- BEITER	LEHR- KRAEFTE FUER BESOND. AUFGABEN	ZU- SAMMEN	DA- RUNTER IM HOEHEREN DIENST	VERWAL- TUNGS-U. BIBLIO- THEKS- PERSONAL	TECHN- U. SON- STIGES PERSONAL	PFLEGE- PERSONAL	AR- BEITER
HOCHSCHULEN INSGESAMT												
SPRACH- UND KULTUR- WISSENSCHAFTEN												
SPRACH- UND KULTUR- WISSENSCHAFTEN ALLGEM. B	127,0 34,0	83,0 31,0	37,0 9,0	3,0 3,0	40,0 17,0	3,0 2,0	44,0 3,0		35,0 3,0	7,0		2,0
THEOLOGIE, RELIGIONS- LEHRE A	1821,8	1431,0	772,0	26,0	571,0	62,0	390,8		365,3	9,5		16,0
B	131,6	117,6	66,0	2,0	46,6	3,0	14,0		12,0	1,0		1,0
PHILOSOPHIE A	845,5	660,5	286,0	30,0	305,5	39,0	185,0	1,0	169,6	8,5		5,9
B	48,0	40,5	21,0	1,0	16,5	2,0	7,5		7,5			1,0
GESCHICHTE A	1855,6	1359,5	618,0	42,0	660,5	39,0	496,1	7,0	375,1	90,0		29,0
B	81,1	70,1	35,0	1,0	28,1	6,0	11,0		8,5	1,0		1,5
BIBLIOTHEKSWESEN, DOKU- MENTATION, PUBLIZISTIK A	168,5	130,0	76,0	2,0	49,0	3,0	38,5		35,5	3,0		
B	27,0	24,5	13,5		11,0		2,5		2,5			
ALLGEM. UND VERGLEICH.- LITERATUR UND SPRACH- WISSENSCHAFT A	883,5	693,5	213,5	11,0	385,5	83,5	190,0	3,0	151,5	20,0		17,5
B	52,5	43,5	18,0	1,0	18,5	6,0	9,0	1,0	7,0			1,0
ALTPHILOLOGIE (KLASS.- PHIL.) NEUGRIECHISCH A	368,0	274,5	133,0	9,0	111,5	21,0	93,5		75,5	4,5		13,5
B	20,5	20,0	6,0		11,0	3,0	0,5		0,5			
GERMANISTIK (DEUTSCH GERM. SPR., O.-ANGLISTIK) A	1766,2	1458,5	589,0	48,0	692,5	129,0	307,7	2,0	280,7	16,5		10,5
B	89,7	82,7	31,0	2,0	34,7	15,0	7,0		7,0			
ANGLISTIK, AMERIKANIST. A	1289,1	1064,0	357,5	30,0	474,0	202,5	225,1	2,0	206,1	8,0		11,0
B	84,4	78,4	24,0	1,0	32,9	20,5	6,0		6,0			
ROMANISTIK A	928,3	768,5	252,0	19,0	305,0	192,5	159,8	2,0	142,3	10,5		6,0
B	55,0	49,5	12,0		18,0	19,5	5,5		4,5	1,0		1,0
SLAWISTIK, BALTISTIK, FINNO-UGRISTIK A	258,5	221,0	60,0	10,0	95,0	56,0	37,5		37,5			
B	12,0	11,5	4,0	1,0	4,5	2,0	0,5		0,5			
AUSSEREUROP. SPRACH-U. KULTURWISSENSCHAFTEN A	546,0	429,0	213,0	15,0	145,0	56,0	117,0	2,0	97,5	11,0		8,5
B	37,5	31,0	18,0	1,0	9,0	3,0	6,5		4,5	1,0		1,0
PSYCHOLOGIE A	1398,8	1014,5	370,5	28,0	593,0	23,0	384,3	1,0	199,8	133,5	3,0	29,0
B	91,0	76,0	38,0	1,0	30,0	7,0	15,0		6,0	6,0		1,0
ERZIEHUNGSWISSENSCHAFT A	5085,8	3966,0	1936,5	45,0	1524,5	460,0	1119,8	27,0	869,8	176,0		74,0
B	460,1	422,6	162,0	4,0	202,1	54,5	43,5	4,0	31,0	10,0		2,5
SPRACH- UND KULTURWISS- ZUSAMMEN A	17342,6	13553,5	5914,0	318,0	5952,0	1369,5	3789,1	47,0	3041,2	498,0	3,0	222,9
B	1230,4	1098,9	457,5	18,0	479,9	143,5	131,5	5,0	100,5	20,0		9,0
SPORT												
SPORT A	1406,2	895,5	205,5	4,0	452,0	234,0	510,7	1,0	175,2	140,0		190,5
B	108,5	81,5	32,0		32,0	17,5	27,0		4,0	8,5		9,5
SPORT ZUSAMMEN A	1406,2	895,5	205,5	4,0	452,0	234,0	510,7	1,0	175,2	140,0		190,5
B	108,5	81,5	32,0		32,0	17,5	27,0		4,0	8,5		9,5
WIRTSCHAFTS-UND GESELL- SCHAFTSWISSENSCHAFTEN												
WIRTSCHAFTS-U. GESELL- SCHAFTSWISS. ALLGEMEIN A	2980,0	2336,0	1176,0	23,0	1127,5	9,5	644,0	9,0	571,5	48,5		21,0
B	242,1	211,1	116,0	6,0	89,1		31,0		26,5	1,5		3,0
POLITIK- UND SOZIAL- WISSENSCHAFTEN A	2143,2	1660,0	714,5	64,0	839,5	42,0	483,2	6,0	453,7	23,0		6,5
B	199,0	182,5	90,0	12,0	68,5	12,0	16,5	1,0	16,0	0,5		
SOZIALWESEN A	1940,6	1737,2	1354,2	4,0	158,0	221,0	203,4	4,0	146,4	40,0		17,0
B	276,5	272,0	205,0		36,0	31,0	4,5		3,0	1,5		
RECHTSWISSENSCHAFT A	2999,5	2059,5	862,5	68,0	1114,0	15,0	940,0	14,0	879,5	27,0		33,5
B	247,7	209,2	86,0	10,5	109,7	3,0	38,5	3,0	34,5	2,5		1,5
VERWALTUNGSWISS., VERWALTUNGSWESEN A	1142,3	771,3	372,0		125,0	274,3	371,0	9,0	215,5	19,0		133,5
B	188,0	148,5	62,0		45,0	41,5	39,5		23,5	2,5		13,5
WIRTSCHAFTSWISSEN- SCHAFTEN A	2841,0	2316,5	1097,5	87,0	1105,0	27,0	524,5	18,0	461,5	50,0		11,0
B	261,2	225,2	117,0	16,0	92,2		36,0	1,0	33,5	2,5		2,0
WIRTSCHAFTSING.- WESEN A	336,0	256,0	204,0	5,0	34,0	13,0	80,0		21,5	36,0		22,5
B	34,0	27,5	21,0	2,0	2,5	2,0	6,5		2,0	3,0		1,5
WIRTSCHAFTS-UND GESELL- SCHAFTSWISS. ZUSAMMEN A	14382,6	11136,5	5780,7	251,0	4503,0	601,8	3246,1	60,0	2749,6	243,5		245,0
B	1448,5	1276,0	697,0	46,5	443,0	89,5	172,5	5,0	139,0	14,0		19,5
MATHEMATIK, NATURWISSENSCHAFTEN												
MATHEMATIK, NATUR- WISSENSCHAFTEN ALLGEM. A	1650,8	1286,0	651,0	37,0	564,0	34,0	364,8	1,0	207,8	104,0		46,0
B	197,6	170,1	77,0	9,0	84,1		27,5		19,5	7,0		1,0

2 GESAMTES PERSONAL

2.9 PERSONALSTELLEN

NACH FAECHERGRUPPEN, LEHR- UND FORSCHUNGSBEREICHEN SOWIE DIENSTBEZEICHNUNGSGRUPPEN 1980

FAECHERGRUPPE ----- LEHR- UND FORSCHUNGSBEREICH ----- (A= INSGESAMT B= DAR.NICHT BESETZT)	INS- GESAMT	STELLEN FUER WISSENSCHAFTLICHES UND KUNSTLERISCHES PERSONAL					STELLEN FUER VERWALTUNGS-, TECHNISCHES UND SONSTIGES PERSONAL							
		ZU- SAMMEN	PRO- FESSOREN	HOCH- SCHUL- ASSI- STENTEN	WISS. U. KUNSTL- MITAR- BEITER	LEHR- KRAEFTE FUER BESOND. AUFGABEN	ZU- SAMMEN	DA- RUNTER IM HOEHEREN DIENST	VERWAL- TUNGS-U- BIBLIO- THEKS- PERSONAL	TECHN- U.SON- STIGES PERSON- NAL	PFLEGE- PERSONAL	AR- BEITER	PRAKTI- KANTEN, AUSZU- BILDENDE	
HOCHSCHULEN INSGESAMT														
MATHEMATIK	A B	2169,0 156,0	1775,5 140,0	682,5 59,0	46,0 1,0	1014,0 73,0	33,0 7,0	393,5 16,0	3,0 13,0	309,5 3,0	62,0 3,0		17,0 5,0	
INFORMATIK	A B	934,2 87,0	636,0 58,5	244,5 24,0	16,0 1,0	370,5 32,5	5,0 1,0	298,2 28,5	7,0 22,7	100,7 5,8	190,5 22,7		1,0 6,0	
PHYSIK, ASTRONOMIE	A B	6654,8 369,6	3173,5 226,7	1116,5 89,0	99,0 14,0	1923,0 117,7	35,0 6,0	3481,3 142,9	46,0 2,0	581,3 23,7	1818,5 63,2		615,5 23,0	466,0 33,0
CHEMIE	A B	7865,2 486,6	3645,5 274,7	1107,0 91,0	71,0 9,0	2444,5 173,7	23,0 1,0	4219,7 211,9	37,0 1,0	613,2 28,6	2361,0 119,6		584,5 15,7	661,0 48,0
PHARMAZIE	A B	1329,5 106,5	703,5 55,5	134,0 12,0	20,0	547,5 42,5	2,0 1,0	626,0 51,0	16,0 1,0	105,5 4,5	367,5 32,5		113,0 10,0	40,0 4,0
BIOLOGIE	A B	5327,2 322,4	2259,5 202,2	930,5 78,0	87,0 14,0	1215,0 104,7	27,0 5,5	3067,7 120,2	13,0 1,0	441,3 14,5	1654,5 75,7		777,9 18,0	194,0 12,0
GEOWISSENSCHAFTEN (OHNE GEOGRAPHIE)	A B	1905,9 108,6	932,5 69,6	413,0 39,0	24,0 5,0	487,5 25,6	8,0	973,4 39,0	5,0	217,4 9,0	538,0 18,5		119,0 3,5	99,0 6,0
GEOGRAPHIE	A B	966,6 49,1	676,0 41,6	287,0 17,0	24,0 4,0	347,0 19,6	18,0 1,0	290,6 7,5	3,0	159,6 5,0	120,0 2,5		10,0	1,0
MATHEMATIK, NATUR- WISSENSCHAFTEN ZUSAMMEN	A B	28803,2 1883,4	15088,0 1238,9	5566,0 486,0	424,0 57,0	8913,0 673,4	185,0 22,5	13715,2 644,5	131,0 5,0	2736,3 123,6	7216,0 344,7		2283,9 73,2	1479,0 103,0
HUMANMEDIZIN VORKLINISCHE HUMAN- MEDIZIN (EINSCHL. ZAHN- MEDIZIN)	A B	3948,3 249,3	1569,0 138,8	539,0 38,5	52,0 12,0	961,0 88,3	17,0	2379,3 110,5	4,0 1,0	266,0 9,0	1539,0 52,0		17,0 1,0	405,3 8,5
KLINISCH-THEORETISCHE HUMANMEDIZIN (EINSCHL. ZAHNMEDIZIN)	A B	6119,2 349,8	2091,5 176,7	671,0 62,0	53,0 11,0	1352,5 102,7	15,0	4027,7 173,1	4,0	443,5 18,9	2588,0 108,7		69,0 9,0	741,2 11,5
KLINISCH-PRAKTISCHE HUMANMEDIZIN (OHNE ZAHNMEDIZIN)	A B	53601,9 2220,3	11884,5 601,7	2516,0 198,0	237,0 44,0	9111,5 359,7	20,0	41717,4 1618,6	87,0 19,0	3063,0 65,2	9725,0 253,9		21743,0 984,0	6240,4 130,5
ZAHNMEDIZIN	A B	3790,9 433,7	1176,5 140,5	247,0 54,0	19,0 8,0	909,5 78,5	1,0	2614,4 293,2		222,0 7,0	1320,5 193,3		552,9 53,9	284,0 23,0
HUMANMEDIZIN ZUSAMMEN	A B	67460,3 3253,1	16721,5 1057,7	3973,0 352,5	361,0 75,0	12334,5 629,2	53,0 1,0	50738,8 2195,4	95,0 20,0	3994,5 100,1	15172,5 607,9		22381,9 1047,9	7670,9 173,5
VETERINAERMEDIZIN VETERINAERMEDIZIN	A B	2172,9 77,8	795,9 56,8	228,0 16,0	22,0 8,0	545,9 32,8		1377,0 21,0		170,5 2,0	664,5 12,0		469,0 6,0	73,0 1,0
VETERINAERMED. ZUSAMMEN	A B	2172,9 77,8	795,9 56,8	228,0 16,0	22,0 8,0	545,9 32,8		1377,0 21,0		170,5 2,0	664,5 12,0		469,0 6,0	73,0 1,0
AGRAR-, FORST- UND ER- NAERUNGSWISSENSCHAFTEN AGRARWISSENSCHAFTEN	A B	2921,5 136,4	1182,0 64,5	476,5 36,0	31,0 2,0	660,5 23,5	14,0 3,0	1739,5 71,9	3,0 1,0	322,5 16,2	829,5 23,7		466,5 14,0	121,0 18,0
GARTENBAU, LANDESPFLEGE	A B	502,5 20,0	239,0 7,0	157,0 4,0		70,0 2,0	12,0 1,0	263,5 13,0		41,5 2,0	100,0 4,0		114,2 6,0	7,8 1,0
FORST-, HOLZWIRTSCHAFT	A B	441,0 24,0	203,0 18,0	97,0 14,0	4,0	81,0 2,0	21,0 2,0	238,0 6,0		62,5 1,0	139,5 5,0		35,0	1,0
ERNAEHRUNGS- UND HAUS- HALTSWISSENSCHAFTEN	A B	357,5 28,5	233,0 24,5	133,0 14,0	2,0	92,0 8,5	6,0 2,0	124,5 4,0		36,0 1,0	67,5 2,0		19,0 1,0	2,0
AGRAR-, FORST- UND ERNAEHRUNGSWISS. ZUS.	A B	4222,5 208,9	1857,0 114,0	863,5 68,0	37,0 2,0	903,5 36,0	53,0 8,0	2365,5 94,9	3,0 1,0	462,5 20,2	1136,5 34,7		634,7 21,0	131,8 19,0
INGENIEURWISSENSCHAFTEN INGENIEURWISS. ALLGEM.	A B	210,0 23,0	143,0 18,0	87,0 10,0		47,0 6,0	9,0 2,0	67,0 5,0		22,5 3,0	37,5 1,0		4,0 1,0	3,0
BERGBAU, HUETTENWESEN	A B	756,2 41,6	319,6 31,6	124,6 15,6	1,0 1,0	193,0 15,0	1,0	436,6 10,0	4,0	60,1 3,5	222,5 3,5		85,0 1,0	69,0 2,0
MASCHINENBAU, VERFAHRENTSchnik	A B	10166,0 610,3	5139,0 360,0	2874,5 191,5	44,0 4,0	2108,5 155,0	112,0 9,5	5027,0 250,3	32,0 1,0	725,0 27,5	2480,5 108,1		97,0 28,2	1088,5 34,5
ELEKTROTECHNIK	A B	5358,3 375,8	3110,5 264,0	1709,0 166,0	33,0 1,0	1319,0 95,0	49,5 2,0	2247,8 111,8	10,0 1,0	315,3 14,8	1343,0 71,5		317,5 12,5	272,0 13,0
NAUTIK, SCHIFFSTECHNIK	A B	127,5 9,5	84,0 9,0	50,0 2,0		34,0 7,0		43,5 0,5	2,0	12,0	22,5 0,5		9,0	

2 GESAMTES PERSONAL
2.9 PERSONALSTELLEN
NACH FACHERGRUPPEN, LEHR- UND FORSCHUNGSBEREICHEN SOWIE DIENSTBEZEICHNUNGSGRUPPEN 1980

FACHERGRUPPE LEHR- UND FORSCHUNGSBEREICH (A= INSGESAMT B= DAR. NICHT BESETZT)	INS- GESAMT	STELLEN FUER WISSENSCHAFTLICHES UND KUNSTLERISCHES PERSONAL					STELLEN FUER VERWALTUNGS-, TECHNISCHES UND SONSTIGES PERSONAL							
		ZU- SAMMEN	PRO- FESSOREN	HOCH- SCHUL- ASSI- STENTEN	WISS.U. KUNSTL. MITAR- BEITER	LEHR- KRAEFTE FUER BESOND. AUFGABEN	ZU- SAMMEN	DA- RUNTER IM HOEHEREM DIENST	VERWAL- TUNGS-U. BIBLIO- THEKS- PERSONAL	TECHN. U. SON- STIGES PERSONAL	PFLEGE- PERSONAL	AR- BEITER	PRAKTI- KANTEN, AUSZU- BILDENDE	
HOCHSCHULEN INSGESAMT														
ARCHITEKTUR, INNENARCH.	A 1948,5 B 160,7	1467,5 137,4	938,5 84,0	13,0 1,0	489,5 50,9	26,5 1,5	481,0 23,3	1,5	194,4 0,5	236,8 17,3		24,8 2,5	25,0 3,0	
RAUMPLANUNG	A 403,0 B 44,2	286,0 32,5	143,0 17,5	4,0 2,0	139,0 13,0		117,0 11,7	1,0	57,0 3,5	54,0 7,2		4,0	2,0 1,0	
BAUINGENIEURWESEN	A 3234,7 B 155,9	1889,0 104,0	958,0 70,0	24,0	889,0 32,0	18,0 2,0	1345,7 51,9	15,0	257,5 5,5	744,2 28,9		215,0 5,5	129,0 12,0	
VERMESSUNGSWESEN	A 579,9 B 26,4	365,9 16,9	217,9 11,9	1,0	142,0 5,0	5,0	214,0 9,5	5,0 1,0	42,5 2,5	138,5 6,0		31,0 1,0	2,0	
INGENIEURWISS. ZUSAMMEN	A 22784,1 B 1447,4	12804,5 973,4	7102,5 568,5	120,0 9,0	5361,0 378,9	221,0 17,0	9979,6 474,0	70,5 3,0	1686,3 60,8	5279,5 244,0		97,0 28,2	1778,8 58,0	1138,0 83,0
KUNST, KUNSTWISSENSCHAFT KUNST, KUNSTWISS. ALLG.	A 982,2 B 89,0	793,5 75,5	425,5 49,0	12,0	179,0 15,5	177,0 11,0	188,7 13,5	5,0 1,0	106,7 6,0	63,5 6,5		17,5 1,0	1,0	
BILDENDE KUNST	A 85,0 B 9,0	74,5 8,0	51,5 7,0		10,0	13,0	10,5 1,0		2,0	8,5 1,0				
GESTALTUNG	A 1243,7 B 145,0	976,5 115,5	663,0 83,0	6,0	141,5 19,5	166,0 13,0	267,2 29,5	1,0	67,4 4,5	157,5 17,0		34,3 4,0	8,0 4,0	
DARST. KUNST, FILM UND FERNSEHEN, THEATERWISS.	A 112,0 B 16,0	100,0 16,0	57,0 11,0	2,0	22,0 3,0	19,0 2,0	12,0	0,5	9,0	2,0		1,0		
MUSIK	A 1348,2 B 113,0	1209,0 110,5	674,0 66,0	4,0	233,0 24,0	298,0 20,5	139,2 2,5	3,0	111,7 1,0	15,5 1,5		12,0		
KUNST, KUNSTWISS. ZUS.	A 3771,1 B 372,0	3153,5 325,5	1871,0 216,0	24,0	585,5 62,0	673,0 47,5	617,6 46,5	9,5 1,0	296,8 11,5	247,0 26,0		64,8 5,0	9,0 4,0	
ZENTRALE EINRICHTUNGEN UND OHNE ANGABE														
HOCHSCHULE INSGESAMT	A 1255,5 B 462,5	397,0 166,0	65,0 29,0	5,0 4,0	120,5 74,5	206,5 58,5	858,5 296,5	10,0 2,0	74,0 29,0	76,5 26,5		35,0 7,0	25,0 3,0	648,0 231,0
ZENTRALE HOCHSCHUL- VERWALTUNG	A 23579,6 B 1373,1	687,0 176,5	291,0 104,0	5,0 2,0	336,0 60,5	55,0 10,0	22892,6 1196,6	1302,5 70,5	12453,2 593,3	3142,0 153,7		19,5 13,7	6671,9 274,9	606,0 161,0
VERW. DER KLINIKEN	A 14252,0 B 814,4	90,0 14,0	10,0 6,0		80,0 8,0		14162,0 800,4	187,0 44,0	3747,5 124,6	1392,5 86,0		1521,0 115,8	6176,0 116,0	1325,0 358,0
BIBLIOTHEKEN	A 6731,5 B 256,0	41,0	1,0		39,0	1,0	6690,5 256,0	751,0 27,0	6128,5 232,5	184,5 8,0		293,5 5,5	84,0 10,0	
RECHENZENTRUM	A 1899,5 B 113,2	424,0 32,0	12,0		410,0 32,0	2,0	1475,5 81,2	206,0 10,5	153,0 10,0	1241,5 61,2		10,0	71,0 10,0	
ZENTRALE EINRICHTUNGEN F. FORSCHUNG UND LEHRE	A 3099,9 B 357,4	1184,5 219,5	346,5 84,5	37,0 3,0	702,0 113,0	99,0 19,0	1915,4 137,9	58,0 6,0	642,5 56,4	774,0 48,0		326,9 18,5	172,0 15,0	
ZENTR. TECHN.-EINRICHT.	A 2607,9 B 100,5	27,0 2,0			25,0 1,0	2,0 1,0	2580,9 98,5	28,0 2,0	106,0 3,0	655,0 30,0		5,0	1706,9 57,5	108,0 8,0
SOZIALE EINRICHTUNGEN	A 925,5 B 62,0	170,0 10,0	26,0 2,0		133,0 8,0	11,0	755,5 52,0	25,0 1,0	167,5 5,5	190,5 5,5		28,0 1,0	55,5 3,0	314,0 37,0
UEBRIGE ZENTRALE EINRICHTUNGEN	A 116,5 B 14,5	101,5 13,5	4,0		19,5 3,5	78,0 10,0	15,0 1,0	1,0	13,0 1,0	2,0				
HOCHSCHULFREMDE INSTITUTIONEN	A 306,5 B 16,5	22,0 1,0			22,0 1,0		284,5 15,5	6,0 2,0	32,5 3,0	110,0 4,0		105,0 7,5	37,0 1,0	
ZENTRALE EINRICHTUNGEN UND O. ANGABE ZUSAMMEN	A 54774,4 B 3570,1	3144,0 634,5	755,5 225,5	47,0 9,0	1887,0 301,5	454,5 98,5	51630,4 2935,6	2574,5 165,0	23517,7 1058,3	7768,5 422,9		1608,5 137,5	15370,7 485,9	3365,0 831,0
INSGESAMT	A 217119,9 B 13600,1	79149,9 6857,2	32259,7 3119,0	1608,0 224,5	41437,4 3068,7	3844,8 445,0	137970,0 6742,9	2991,5 205,0	38830,6 1620,0	38366,0 1734,7		24090,4 1213,6	28931,2 860,6	7751,8 1314,0

3 Wissenschaftliches und künstlerisches Personal

3.1 Personal an Hochschulen nach Hochschularten, Fächergruppen sowie Lehr- und Forschungsbereichen 1980

Fächergruppe Lehr- und Forschungsbereich	Personal ins- gesamt	Davon an						
		Univer- sitäten	Gesamt- hoch- schulen	Pädago- gischen Hoch- schulen	Theolo- gischen Hoch- schulen	Kunst- hoch- schulen	Fach- hoch- schulen (o. VerwFH)	Verwal- tungs- fach- hoch- schulen
Hauptberufliches wissenschaftliches und künstlerisches Personal								
Sprach- und Kulturwissenschaften								
Sprach- und Kulturwissenschaften allgemein ...	57	57	-	-	-	-	-	-
Theologie, Religionslehre	1 415	1 146	71	10	147	-	41	-
Philosophie	663	598	33	6	21	5	-	-
Geschichte	1 412	1 360	46	6	-	-	-	-
Bibliothekswesen, Dokumentation, Publizistik .	139	101	-	-	-	-	38	-
Allgemeine und vergleichende Literatur- und Sprachwissenschaft	705	698	7	-	-	-	-	-
Altphilologie (klassische Philologie), Neugriechisch	272	271	-	-	1	-	-	-
Germanistik (Deutsch, germanische Sprachen, ohne Anglistik)	1 471	1 320	133	18	-	-	-	-
Anglistik, Amerikanistik	1 001	853	124	12	-	-	12	-
Romanistik	780	701	61	2	-	-	16	-
Slawistik, Baltistik, Finno-Ugristik	237	237	-	-	-	-	-	-
Außereuropäische Sprach- und Kultur- wissenschaften	472	472	-	-	-	-	-	-
Psychologie	1 121	1 043	57	21	-	-	-	-
Erziehungswissenschaften	3 783	2 336	200	1 215	-	32	-	-
Sport	862	805	47	10	-	-	-	-
Wirtschafts- und Gesellschaftswissenschaften								
Wirtschafts- und Gesellschaftswissenschaften allgemein	2 259	1 466	346	8	-	-	439	-
Politik- und Sozialwissenschaften	1 856	1 712	131	13	-	-	-	-
Sozialwesen	1 517	1 193	88	-	-	-	1 236	-
Rechtswissenschaft	2 013	1 982	24	-	-	-	-	7
Verwaltungswissenschaft, Verwaltungswesen ...	660	9	-	-	-	-	-	651
Wirtschaftswissenschaften	2 331	1 714	94	-	-	-	522	-
Wirtschaftsingenieurwesen	237	45	-	-	-	-	192	-
Mathematik, Naturwissenschaften								
Mathematik, Naturwissenschaften allgemein ...	1 221	990	36	16	-	-	179	-
Mathematik	1 702	1 413	280	-	-	-	9	-
Informatik	724	583	70	7	-	-	64	-
Physik, Astronomie	4 007	3 729	233	4	-	-	41	-
Chemie	4 508	4 111	246	4	-	-	147	-
Pharmazie	762	762	-	-	-	-	-	-
Biologie	2 603	2 531	63	9	-	-	-	-
Geowissenschaften (ohne Geographie)	1 229	1 229	-	-	-	-	-	-
Geographie	720	681	32	7	-	-	-	-
Humanmedizin								
Humanmedizin (ohne Zahnmedizin)	16 688	16 136	552	-	-	-	-	-
Zahnmedizin	1 100	1 092	8	-	-	-	-	-
Veterinärmedizin	870	870	-	-	-	-	-	-
Agrar-, Forst- und Ernährungswissenschaften								
Agrarwissenschaften	1 483	1 305	47	-	-	-	132	-
Gartenbau, Landespflege	291	167	-	-	-	-	124	-
Forstwirtschaft, Holzwirtschaft	242	220	-	-	-	-	22	-
Ernährungs- und Haushaltswissenschaften	213	141	15	-	-	-	57	-
Ingenieurwissenschaften								
Ingenieurwissenschaften allgemein (Nur für Lehrerausbildung)	148	39	80	-	-	-	29	-
Bergbau, Hüttenwesen	488	459	13	-	-	-	16	-
Maschinenbau, Verfahrenstechnik	6 302	3 752	427	-	-	27	2 096	-
Elektrotechnik	3 255	1 755	424	-	-	-	1 076	-
Nautik, Schiffstechnik	97	61	2	-	-	-	34	-
Architektur, Innenarchitektur	1 415	687	105	-	-	32	591	-
Raumplanung	285	208	-	-	-	-	77	-
Bauingenieurwesen	2 535	1 745	221	-	-	-	569	-
Vermessungswesen	377	202	37	-	-	-	138	-
Kunst, Kunstwissenschaft								
Kunst, Kunstwissenschaft allgemein	726	293	62	6	-	334	31	-
Bildende Kunst	67	-	17	-	-	46	4	-
Gestaltung	867	90	77	-	-	237	463	-
Darstellende Kunst, Film und Fernsehen, Theaterwissenschaft	113	20	-	-	-	93	-	-
Musik	1 169	237	39	8	-	867	18	-
Zentrale Einrichtungen u. ohne Angabe								
Hochschule insgesamt	245	245	-	-	-	-	-	-
Zentrale Hochschulverwaltung	563	480	40	-	-	3	39	1
Verwaltung der Kliniken	80	80	-	-	-	-	-	-
Bibliotheken	67	67	-	-	-	-	-	-
Rechenzentrum	412	393	10	-	-	-	10	-
Zentrale Einrichtungen f. Forschung u. Lehre .	2 031	1 723	173	36	-	-	99	-
Zentrale technische Einrichtungen	31	31	-	-	-	-	-	-
Soziale Einrichtungen	191	182	9	-	-	-	-	-
Übrige zentrale Einrichtungen	97	93	-	-	-	-	4	-
Hochschulfrämde Institutionen	55	55	-	-	-	-	-	-
Insgesamt ...	85 234	67 971	4 780	1 418	169	1 675	8 562	659

3 Wissenschaftliches und künstlerisches Personal

3.2 Personal an Hochschulen nach Hochschularten, Fächergruppen sowie Lehr- und Forschungsbereichen 1980

Fächergruppe Lehr- und Forschungsbereich	Personal ins- gesamt	Davon an						
		Univer- sitäten	Gesamt- hoch- schulen	Pädago- gischen Hoch- schulen	Theolo- gischen Hoch- schulen	Kunst- hoch- schulen	Fach- hoch- schulen (o. VerwFH)	Verwal- tungs- fach- hoch- schulen
Nebenberufliches wissenschaftliches und künstlerisches Personal								
<u>Sprach- und Kulturwissenschaften</u>								
Sprach- und Kulturwissenschaften allgemein ...	431	431	-	-	-	-	-	-
Theologie, Religionslehre	884	605	120	6	66	-	87	-
Philosophie	471	413	13	-	38	7	-	-
Geschichte	758	723	32	3	-	-	-	-
Bibliothekswesen, Dokumentation, Publizistik .	181	108	-	-	-	-	73	-
Allgemeine und vergleichende Literatur- und Sprachwissenschaft	505	490	15	-	-	-	-	-
Altphilologie (Klassische Philologie), Neugriechisch	155	154	-	-	1	-	-	-
Germanistik (Deutsch, germanische Sprachen, ohne Anglistik)	789	676	108	5	-	-	-	-
Anglistik, Amerikanistik	328	270	55	2	-	-	1	-
Romanistik	465	391	69	-	-	-	5	-
Slawistik, Baltistik, Finno-Ugristik	76	76	-	-	-	-	-	-
Außereuropäische Sprach- und Kultur- wissenschaften	214	214	-	-	-	-	-	-
Psychologie	500	455	37	8	-	-	-	-
Erziehungswissenschaften	3 054	1 673	222	1 088	-	71	-	-
Sport	725	621	91	13	-	-	-	-
<u>Wirtschafts- und Gesellschaftswissenschaften</u>								
Wirtschafts- und Gesellschaftswissenschaften allgemein	1 371	976	141	7	-	-	247	-
Politik- und Sozialwissenschaften	1 035	879	150	6	-	-	-	-
Sozialwesen	2 779	181	175	-	-	-	2 423	-
Rechtswissenschaft	2 117	2 029	21	-	-	-	-	67
Verwaltungswissenschaft, Verwaltungswesen .	1 162	-	-	-	-	-	-	1 162
Wirtschaftswissenschaften	1 253	499	100	-	-	-	654	-
Wirtschaftsingenieurwesen	187	49	-	-	-	-	138	-
<u>Mathematik, Naturwissenschaften</u>								
Mathematik, Naturwissenschaften allgemein	707	545	71	4	-	-	87	-
Mathematik	273	210	63	-	-	-	-	-
Informatik	131	62	30	1	-	-	38	-
Physik, Astronomie	1 267	1 137	85	33	-	-	12	-
Chemie	1 643	1 509	98	3	-	-	33	-
Pharmazie	242	242	-	-	-	-	-	-
Biologie	1 153	1 090	59	4	-	-	-	-
Geowissenschaften (ohne Geographie)	432	432	-	-	-	-	-	-
Geographie	328	279	40	9	-	-	-	-
<u>Humanmedizin</u>								
Humanmedizin (ohne Zahnmedizin)	2 704	2 683	21	-	-	-	-	-
Zahnmedizin	34	34	-	-	-	-	-	-
<u>Veterinärmedizin</u>								
Veterinärmedizin	190	190	-	-	-	-	-	-
<u>Agrar-, Forst- und Ernährungswissenschaften</u>								
Agrarwissenschaften	598	458	60	-	-	-	80	-
Gartenbau, Landespflege	149	19	-	-	-	-	130	-
Forstwirtschaft, Holzwirtschaft	85	48	-	-	-	-	37	-
Ernährungs- und Haushaltswissenschaften	147	65	25	-	-	-	57	-
<u>Ingenieurwissenschaften</u>								
Ingenieurwissenschaften allgemein (Nur für Lehrerausbildung)	100	32	57	-	-	-	11	-
Bergbau, Hüttenwesen	216	201	4	-	-	-	11	-
Maschinenbau, Verfahrenstechnik	2 058	780	111	-	-	69	1 098	-
Elektrotechnik	930	411	127	-	-	-	392	-
Nautik, Schiffstechnik	37	24	6	-	-	-	7	-
Architektur, Innenarchitektur	848	227	144	-	-	66	411	-
Raumplanung	157	71	-	-	-	-	86	-
Bauingenieurwesen	662	338	90	-	-	-	234	-
Vermessungswesen	147	38	17	-	-	-	92	-
<u>Kunst, Kunstwissenschaft</u>								
Kunst, Kunstwissenschaft allgemein	764	235	136	10	-	372	11	-
Bildende Kunst	63	-	30	-	-	28	5	-
Gestaltung	902	55	65	-	-	307	475	-
Darstellende Kunst, Film und Fernsehen, Theaterwissenschaft	148	35	-	-	-	113	-	-
Musik	2 401	468	277	34	-	1 535	87	-
<u>Zentrale Einrichtungen u. ohne Angabe</u>								
Hochschule insgesamt	75	75	-	-	-	-	-	-
Zentrale Hochschulverwaltung	1 306	1 290	1	-	-	-	15	-
Verwaltung der Kliniken	70	70	-	-	-	-	-	-
Bibliotheken	84	28	56	-	-	-	-	-
Rechenzentrum	36	36	-	-	-	-	-	-
Zentrale Einrichtungen f. Forschung u. Lehre .	1 475	1 154	120	4	-	-	197	-
Soziale Einrichtungen	45	44	1	-	-	-	-	-
Übrige zentrale Einrichtungen	79	78	-	-	-	-	1	-
Hochschulfremde Institutionen	25	25	-	-	-	-	-	-
Insgesamt ...	42 149	26 630	3 143	1 240	105	2 567	7 235	1 229

3 WISSENSCHAFTLICHES UND KÜNSTLERISCHES PERSONAL

3.3 WISSENSCHAFTLICHES UND KÜNSTLERISCHES PERSONAL NACH FACHERGRUPPEN, LEHR- UND FORSCHUNGSBEREICHEN, BESCHÄFTIGUNGSVERHÄLTNISSOWIE FINANZIERUNG UND ART DER STELLE 1980

FACHERGRUPPE LEHR- UND FORSCHUNGSBEREICH DIENSTBEZEICHNUNG	BESOL- DUNGS- BZW. VERG.- GRUPPE	PERSONAL			DARUNTER TEILZEITBESCHAEFT.		PERSONEN, DIE NICHT AUS STELLENTITELN FINANZIERT WERDEN			STELLEN NACH DEM HAUSHALTS-/ STELLENPLAN	
		INS- GESAMT	MAENN- LICH	WEIB- LICH	ZUSAMMEN	M.WENIGER ALS DER HAELFTE D. REGEL- ARBEITS- ZEIT	ZUSAMMEN	DAVON		ZUSAMMEN	DARUNTER NICHT BESETZT
								AUS SON- STIGEN HAUSHALTS MITTELN	AUS DRITT- MITTELN		
HOCHSCHULEN INSGESAMT											
SPRACH- UND KULTUR- WISSENSCHAFTEN											
SPRACH- UND KULTUR- WISSENSCHAFTEN ALLGEM.											
HAUPTBERUFLICHES PERSONAL											
PROFESSOREN	C4	14,0	14,0							22,0	6,0
PROFESSOREN	C3	2,0		2,0						8,0	2,0
PROFESSOREN AUF DAUER	C2	3,0	3,0							7,0	1,0
ZUSAMMEN		19,0	17,0	2,0						37,0	9,0
HOCHSCHULASSISTENTEN	C1									3,0	3,0
WISS.-ASSISTENTEN	H1	3,0	2,0	1,0						4,0	1,0
WISS.-ASSISTENTEN	A13	3,0	3,0							4,0	
LTD.AKAD./WISS.DIREKTOREN	A16									3,0	3,0
AKAD./WISS.DIREKTOREN	A15	1,0	1,0							3,0	2,0
AKAD./WISSENSCHAFTLICHE OBERRAETE AUF DAUER	A14	1,0	1,0							4,0	3,0
AKAD./WISSENSCHAFTLICHE RAETE AUF ZEIT	A13									12,0	7,0
AKAD./WISSENSCHAFTLICHE RAETE AUF DAUER	A13	1,0	1,0							3,0	1,0
WISS.U.KUENSTL.MITARBEITER AUF ZEIT	BAT I-II	14,0	11,0	3,0	3,0		5,0		5,0	2,0	
WISS.U.KUENSTL.MITARBEITER AUF DAUER	BAT I-II	14,0	10,0	4,0	1,0		8,0		8,0	5,0	
ZUSAMMEN		37,0	29,0	8,0	4,0		13,0		13,0	40,0	17,0
OBER-/STUDIENDIREKTOREN, OBER-/STUDIENRAETE	A16-13	1,0	1,0							3,0	2,0
ZUSAMMEN		1,0	1,0							3,0	2,0
HAUPTBERUFLICHES PERSONAL	ZUSAMMEN	57,0	47,0	10,0	4,0		13,0		13,0	83,0	31,0
NEBENBERUFLICHES UND SONSTIGES PERSONAL											
EMERITI		23,0	23,0								
GASTPROFESSOREN, -DOZENTEN		5,0	4,0	1,0							
HONORARPROFESSOREN		22,0	22,0								
PRIVATDOZENTEN, APL.-PROFESSOREN		51,0	46,0	5,0							
LEHRBEAUFTRAGTE		315,0	261,0	54,0							
TUTOREN		7,0	6,0	1,0							
WISS.HILFSKRAEFTE MIT ABSCHLUSSPRUEFUNG		8,0	5,0	3,0							
NEBENBERUFLICHES UND SONSTIGES PERSONAL	ZUSAMMEN	431,0	367,0	64,0							
INSGESAMT		488,0	414,0	74,0	4,0		13,0		13,0	83,0	31,0
THEOLOGIE, RELIGIONS- LEHRE											
HAUPTBERUFLICHES PERSONAL											
PROFESSOREN	C4	490,0	484,0	6,0	2,0		2,0	2,0		521,0	42,0
PROFESSOREN	C3	114,0	109,0	5,0						126,0	11,0
PROFESSOREN AUF ZEIT	C2	5,0	5,0							5,0	3,0
PROFESSOREN AUF DAUER	C2	89,0	80,0	9,0						96,0	8,0
PROF., ABT. VORST. U. PROFESSOREN, WISS.-RAETE UND PROFESSOREN, LEITENDE OBERAERZTE	H3	16,0	15,0	1,0						16,0	
PROF., ABT. VORST. U. PROFESSOREN, WISS.-RAETE UND PROFESSOREN, OBERAERZTE	H2	5,0	3,0	2,0						8,0	2,0
ZUSAMMEN		719,0	696,0	23,0	2,0		2,0	2,0		772,0	66,0
HOCHSCHULASSISTENTEN	C1	14,0	14,0							26,0	2,0
UNIVERSITAETSDOZENTEN	H2	5,0	5,0							7,0	2,0
OBERASS., -INGENIEURE	H2/A14									3,0	
WISS.-ASSISTENTEN	H1	128,0	112,0	16,0						156,0	16,0
WISS.-ASSISTENTEN	A13	109,0	102,0	7,0	1,0					104,0	11,0
LTD.AKAD./WISS.DIREKTOREN	A16									1,0	
AKAD./WISS.DIREKTOREN	A15	5,0	5,0							7,0	1,0
AKAD./WISSENSCHAFTLICHE OBERRAETE AUF ZEIT	A14	3,0	3,0							6,0	1,0
AKAD./WISSENSCHAFTLICHE OBERRAETE AUF DAUER	A14	56,0	50,0	6,0						59,0	1,0
AKAD./WISSENSCHAFTLICHE RAETE AUF ZEIT	A13	13,0	10,0	3,0						103,0	4,6
AKAD./WISSENSCHAFTLICHE RAETE AUF DAUER	A13	30,0	29,0	1,0	3,0					30,0	2,0
WISS.U.KUENSTL.MITAPBEITER AUF ZEIT	BAT I-II	174,0	145,0	29,0	26,0	15,0	25,0	10,0	15,0	25,5	6,0
WISS.U.KUENSTL.MITAPBEITER AUF DAUER	BAT I-II	99,0	87,0	12,0	15,0		46,0	9,0	37,0	69,5	2,0
ZUSAMMEN		622,0	548,0	74,0	45,0	15,0	71,0	19,0	52,0	571,0	46,6

3 WISSENSCHAFTLICHES UND KÜNSTLERISCHES PERSONAL

3.3 WISSENSCHAFTLICHES UND KÜNSTLERISCHES PERSONAL NACH FACHERGRUPPEN, LEHR- UND FORSCHUNGSBEREICHEN, BESCHÄFTIGUNGSVERHÄLTNISSOWIE FINANZIERUNG UND ART DER STELLE 1980

FACHERGRUPPE LEHR- UND FORSCHUNGSBEREICH DIENSTBEZEICHNUNG	BESOL- DUNGS- BZW. VERG.- GRUPPE	PERSONAL			DARUNTER TEILZEITBESCHAFT.		PERSONEN, DIE NICHT AUS STELLENTITELN FINANZIERT WERDEN			STELLEN NACH DEM HAUSHALTS-/ STELLENPLAN	
		INS- GESAMT	MÄNN- LICH	WEIB- LICH	ZUSAMMEN	M. WENIGER ALS DER HAELFTE D. REGEL- ARBEITS- ZEIT	ZUSAMMEN	DAVON		ZUSAMMEN	DARUNTER NICHT BESETZT
								AUS SON- STIGEN HAUSHALTS MITTELN	AUS DRITT- MITTELN		
HOCHSCHULEN INSGESAMT											
OBER-/STUDIENDIREKTOREN, OBER-/STUDIENRAETE	A16-13	42,0	39,0	3,0						44,0	2,0
FACHLEHRER, TECHNISCHE LEHRER	A12-10	5,0	3,0	2,0						5,0	
LEKTOREN	A13/BAT	7,0	6,0	1,0						8,0	1,0
SONSTIGE LEHRKRAEFTE FUER BESONDERE AUFGABEN	BAT ZUSAMMEN	6,0 60,0	4,0 52,0	2,0 8,0						5,0 62,0	3,0
HAUPTBERUFLICHES PERSONAL	ZUSAMMEN	1415,0	1310,0	105,0	47,0	15,0	73,0	21,0	52,0	1431,0	117,6
NEBENBERUFLICHES UND SONSTIGES PERSONAL		105,0	105,0								
EMERITI		4,0	4,0								
GASTPROFESSOREN, -DOZENTEN		34,0	33,0	1,0							
HONORARPROFESSOREN		38,0	38,0								
PRIVATDOZENTEN, APL.-PROFESSOREN		475,0	397,0	78,0							
LEHRBEAUFTRAGTE		28,0	15,0	13,0							
TUTOREN		200,0	132,0	68,0							
WISS.-HILFSKRAEFTE MIT ABSCHLUSSPRUEFUNG											
NEBENBERUFLICHES UND SONSTIGES PERSONAL	ZUSAMMEN	884,0	724,0	160,0							
	INSGESAMT	2299,0	2034,0	265,0	47,0	15,0	73,0	21,0	52,0	1431,0	117,6
PHILOSOPHIE											
HAUPTBERUFLICHES PERSONAL											
PROFESSOREN	C4	138,0	135,0	3,0						153,0	12,0
PROFESSOREN	C3	91,0	84,0	7,0						95,0	6,0
PROFESSOREN AUF ZEIT	C2	1,0	1,0							2,0	2,0
PROFESSOREN AUF DAUER	C2	28,0	24,0	4,0						29,0	1,0
PROF., ABT. VORST.-U. PROFESSOREN, WISS.-RAETE UND PROFESSOREN, LEITENDE OBERAERZTE	H3	2,0	2,0							3,0	
PROF., ABT. VORST.-U. PROFESSOREN, WISS.-RAETE UND PROFESSOREN, OBERAERZTE	H2 ZUSAMMEN	3,0 263,0	1,0 247,0	2,0 16,0						4,0 286,0	21,0
HOCHSCHULASSISTENTEN	C1	12,0	11,0	1,0						30,0	1,0
UNIVERSITAETSDOZENTEN	H2	9,0	8,0	1,0						10,0	
OBERASS., -INGENIEURE	H2/A14	4,0	4,0							4,0	
WISS.-ASSISTENTEN	H1	74,0	64,0	10,0						80,0	8,0
WISS.-ASSISTENTEN	A13	57,0	55,0	2,0	2,0					42,0	5,0
AKAD./WISS.-DIREKTOREN	A15	2,0	2,0							4,0	
AKAD./WISSENSCHAFTLICHE OBERRAETE AUF ZEIT	A14	2,0	2,0							3,0	
AKAD./WISSENSCHAFTLICHE OBERRAETE AUF DAUER	A14	55,0	50,0	5,0						61,0	
AKAD./WISSENSCHAFTLICHE RAETE AUF ZEIT	A13									15,0	
AKAD./WISSENSCHAFTLICHE RAETE AUF DAUER	A13	22,0	16,0	6,0						29,0	1,5
WISS.-U. KUENSTL.-MITARBEITER AUF ZEIT	BAT I-II	68,0	58,0	10,0	22,0	3,0	16,0	6,0	10,0	30,0	2,0
WISS.-U. KUENSTL.-MITARBEITER AUF DAUER	BAT I-II ZUSAMMEN	57,0 350,0	45,0 304,0	12,0 46,0	7,0 31,0	3,0 3,0	25,0 41,0	1,0 7,0	24,0 34,0	27,5 305,5	16,5
OBER-/STUDIENDIREKTOREN, OBER-/STUDIENRAETE	A16-13	4,0	4,0							5,0	
LEKTOREN	A13/BAT	32,0	27,0	5,0						34,0	2,0
SONSTIGE LEHRKRAEFTE FUER BESONDERE AUFGABEN	BAT ZUSAMMEN	2,0 38,0	2,0 33,0							39,0	2,0
HAUPTBERUFLICHES PERSONAL	ZUSAMMEN	663,0	595,0	68,0	31,0	3,0	41,0	7,0	34,0	660,5	40,5
NEBENBERUFLICHES UND SONSTIGES PERSONAL		41,0	40,0	1,0							
EMERITI		6,0	6,0								
GASTPROFESSOREN, -DOZENTEN		22,0	21,0	1,0							
HONORARPROFESSOREN		30,0	29,0	1,0							
PRIVATDOZENTEN, APL.-PROFESSOREN		240,0	198,0	42,0							
LEHRBEAUFTRAGTE		17,0	12,0	5,0							
TUTOREN											
WISS.-HILFSKRAEFTE MIT ABSCHLUSSPRUEFUNG		115,0	70,0	45,0							
NEBENBERUFLICHES UND SONSTIGES PERSONAL	ZUSAMMEN	471,0	376,0	95,0							
	INSGESAMT	1134,0	971,0	163,0	31,0	3,0	41,0	7,0	34,0	660,5	40,5

3 WISSENSCHAFTLICHES UND KÜNSTLERISCHES PERSONAL

3.3 WISSENSCHAFTLICHES UND KÜNSTLERISCHES PERSONAL NACH FACHGRUPPEN, LEHR- UND FORSCHUNGSBEREICHEN, BESCHAFTIGUNGSVERHÄLTNISSOWIE FINANZIERUNG UND ART DER STELLE 1980

FACHGRUPPE LEHR- UND FORSCHUNGSBEREICH DIENSTBEZEICHNUNG	BESOL- DUNGS- BZN. VERG.- GRUPPE	PERSONAL			DARUNTER TEILZEITBESCHAFT.		PERSONEN, DIE NICHT AUS STELLEN-TITELN FINANZIERT WERDEN			STELLEN NACH DEM HAUSHALTS-/ STELLENPLAN	
		INS- GESAMT	MÄNN- LICH	WEIB- LICH	ZUSAMMEN	M. WENIGER ALS DER HAELFTE D. REGEL- ARBEITS- ZEIT	DARVON			ZUSAMMEN	DARUNTER NICHT BESETZT
							ZUSAMMEN	AUS SOM- STIGEN HAUSHALTS MITTELN	AUS DRITT- MITTELN		
HOCHSCHULEN INSGESAMT											
GESCHICHTE											
HAUPTBERUFLICHES PERSONAL											
PROFESSOREN	C4	303,0	290,0	13,0						334,0	24,0
PROFESSOREN	C3	154,0	143,0	11,0						184,0	8,0
PROFESSOREN AUF ZEIT	C2	7,0	6,0	1,0						13,0	2,0
PROFESSOREN AUF DAUER	C2	66,0	65,0	1,0						72,0	1,0
PROF., ABT. VORST. U. PROFESSOREN, WISS. RAETE UND PROFESSOREN, LEITENDE OBERAERZTE	H3	13,0	11,0	2,0						13,0	
PROF., ABT. VORST. U. PROFESSOREN, WISS. RAETE UND PROFESSOREN, OBERAERZTE	H2									2,0	
ZUSAMMEN		543,0	515,0	28,0						618,0	35,0
HOCHSCHULASSISTENTEN											
HOCHSCHULASSISTENTEN	C1	20,0	20,0							42,0	1,0
UNIVERSITAETSDOZENTEN	H2	12,0	12,0							11,0	
OBERASS., -INGENIEURE	H2/A14	6,0	5,0	1,0						4,0	
WISS. ASSISTENTEN	H1	143,0	123,0	20,0						169,0	7,0
WISS. ASSISTENTEN	A13	124,0	107,0	17,0			3,0		3,0	86,0	3,5
LTD. AKAD./WISS. DIREKTOREN	A16	2,0	2,0							2,0	
AKAD./WISS. DIREKTOREN	A15	16,0	12,0	4,0						21,0	1,0
AKAD./WISSENSCHAFTLICHE OBERRAETE AUF ZEIT	A14	2,0	2,0							3,0	
AKAD./WISSENSCHAFTLICHE OBERRAETE AUF DAUER	A14	150,0	126,0	24,0	1,0					160,0	2,5
AKAD./WISSENSCHAFTLICHE RAETE AUF ZEIT	A13	7,0	7,0							56,5	3,0
AKAD./WISSENSCHAFTLICHE RAETE AUF DAUER	A13	52,0	45,0	7,0			3,0		3,0	51,5	2,0
WISS. U. KUENSTL. MITARBEITER AUF ZEIT	BAT I-II	166,0	128,0	38,0	30,0	2,0	36,0		3,0	61,0	6,1
WISS. U. KUENSTL. MITARBEITER AUF DAUER	BAT I-II	136,0	95,0	41,0	17,0		89,0		8,0	81,0	35,5
ZUSAMMEN		816,0	664,0	152,0	48,0	2,0	131,0		11,0	120,0	660,5
OBER-/STUDIENDIREKTOREN, OBER-/STUDIENRAETE	A16-13	23,0	22,0	1,0						29,0	5,0
FACHLEHRER, TECHNISCHE LEHRER	A12-10	3,0	3,0							4,0	1,0
LEKTOREN	A13/BAT	7,0	3,0	4,0	2,0	2,0				6,0	
ZUSAMMEN		33,0	28,0	5,0	2,0	2,0				39,0	6,0
HAUPTBERUFLICHES PERSONAL ZUSAMMEN		1412,0	1227,0	185,0	50,0	4,0	131,0	11,0	120,0	1359,5	70,1
NEBENBERUFLICHES UND SONSTIGES PERSONAL											
EMERITI		37,0	37,0								
GASTPROFESSOREN, -DOZENTEN		12,0	11,0	1,0							
HONORARPROFESSOREN		40,0	38,0	2,0							
PRIVATDOZENTEN, APL. PROFESSOREN		41,0	35,0	6,0							
LEHRBEAUFTRAGTE		298,0	256,0	42,0							
TUTOREN		115,0	49,0	66,0							
WISS. HILFSKRAEFTE MIT ABSCHLUSSPRUEFUNG		215,0	126,0	89,0							
NEBENBERUFLICHES UND SONSTIGES PERSONAL ZUSAMMEN		758,0	552,0	206,0							
INSGESAMT		2170,0	1779,0	391,0	50,0	4,0	131,0	11,0	120,0	1359,5	70,1
BIBLIOTHEKSWESEN, DOKUMENTATION, PUBLIZISTIK											
HAUPTBERUFLICHES PERSONAL											
PROFESSOREN	C4	11,0	10,0	1,0						14,0	1,0
PROFESSOREN	C3	21,0	16,0	5,0						29,0	8,0
PROFESSOREN AUF DAUER	C2	27,0	17,0	10,0	1,0					33,0	4,5
ZUSAMMEN		59,0	43,0	16,0	1,0					76,0	13,5
HOCHSCHULASSISTENTEN											
HOCHSCHULASSISTENTEN	C1	2,0	1,0	1,0						2,0	
WISS. ASSISTENTEN	H1	7,0	5,0	2,0						11,0	1,0
WISS. ASSISTENTEN	A13	10,0	8,0	2,0			5,0	1,0	4,0	2,0	1,0
AKAD./WISS. DIREKTOREN	A15	2,0	2,0							2,0	
AKAD./WISSENSCHAFTLICHE OBERRAETE AUF DAUER	A14	7,0	6,0	1,0						13,0	6,0
AKAD./WISSENSCHAFTLICHE RAETE AUF ZEIT	A13									4,0	
AKAD./WISSENSCHAFTLICHE RAETE AUF DAUER	A13	2,0	2,0							3,0	1,0
WISS. U. KUENSTL. MITARBEITER AUF ZEIT	BAT I-II	35,0	29,0	6,0	16,0	1,0	23,0		17,0	6,0	5,0
WISS. U. KUENSTL. MITARBEITER AUF DAUER	BAT I-II	12,0	9,0	3,0	3,0		7,0		2,0	5,0	9,0
ZUSAMMEN		75,0	61,0	14,0	19,0	1,0	35,0		20,0	15,0	49,0
FACHLEHRER, TECHNISCHE LEHRER	A12-10	2,0	1,0	1,0						2,0	

3 WISSENSCHAFTLICHES UND KÜNSTLERISCHES PERSONAL

3.3 WISSENSCHAFTLICHES UND KÜNSTLERISCHES PERSONAL NACH FACHGRUPPEN, LEHR- UND FORSCHUNGSBEREICHEN, BESCHAFTIGUNGSVERHÄLTNIS SOWIE FINANZIERUNG UND ART DER STELLE 1980

FACHGRUPPE LEHR- UND FORSCHUNGSBEREICH DIENSTBEZEICHNUNG	BESOL- DUNGS- BZN. VERG.- GRUPPE	PERSONAL			DARUNTER TEILZEITBESCHAFT.		PERSONEN, DIE NICHT AUS STELLENTITELN FINANZIERT WERDEN			STELLEN NACH DEM HAUSHALTS-/ STELLENPLAN	
		INS- GESAMT	MÄNN- LICH	WEIB- LICH	ZUSAMMEN	M. WENIGER ALS DER HAELFTE D. REGEL- ARBEITS- ZEIT	ZUSAMMEN	DAVON		ZUSAMMEN	DARUNTER NICHT BESETZT
								AUS- SON- STIGEN HAUSHALTS MITTELN	AUS DRITT- MITTELN		
HOCHSCHULEN INSGESAMT											
SONSTIGE LEHRKRÄFTE FÜR BESONDERE AUFGABEN	BAT	1,0		1,0						1,0	
	ZUSAMMEN	3,0	1,0	2,0						3,0	
HAUPTBERUFLICHES PERSONAL	ZUSAMMEN	139,0	106,0	33,0	20,0	1,0	35,0	20,0	15,0	130,0	24,5
NEBENBERUFLICHES UND SONSTIGES PERSONAL											
HONORARPROFESSOREN		6,0	6,0								
PRIVATDOZENTEN, APL. PROFESSOREN		2,0	2,0								
LEHRBEAUFTRAGTE		153,0	120,0	33,0							
TUTOREN		9,0	4,0	5,0							
WISS. HILFSKRÄFTE MIT ABSCHLUSSPRÜFUNG		11,0	7,0	4,0							
NEBENBERUFLICHES UND SONSTIGES PERSONAL	ZUSAMMEN	181,0	139,0	42,0							
	INSGESAMT	320,0	245,0	75,0	20,0	1,0	35,0	20,0	15,0	130,0	24,5
ALLGEM. UND VERGLEICH. LITERATUR UND SPRACH- WISSENSCHAFT											
HAUPTBERUFLICHES PERSONAL											
PROFESSOREN	C4	105,0	100,0	5,0						114,0	10,0
PROFESSOREN	C3	51,0	47,0	4,0						57,0	4,0
PROFESSOREN AUF ZEIT	C2	5,0	3,0	2,0			1,0		1,0	9,0	
PROFESSOREN AUF DAUER	C2	24,0	23,0	1,0						30,5	4,0
PROF., ABT. VORST. U. PROFESSOREN, WISS. RÄTE UND PROFESSOREN, LEITENDE OBERÄRZTE	H3	3,0	2,0	1,0						3,0	
	ZUSAMMEN	188,0	175,0	13,0			1,0		1,0	213,5	18,0
HOCHSCHULASSISTENTEN	C1	2,0	2,0							11,0	1,0
UNIVERSITÄTSDOZENTEN	H2	1,0	1,0							3,0	1,0
OBERASS., -INGENIEURE	H2/A14	1,0		1,0						3,0	1,0
WISS. ASSISTENTEN	H1	39,0	32,0	7,0						46,0	3,0
WISS. ASSISTENTEN	A13	64,0	58,0	6,0						40,0	2,0
AKAD./WISS. DIREKTOREN	A15	14,0	13,0	1,0						14,0	
AKAD./WISSENSCHAFTLICHE OBERRÄTE AUF DAUER	A14	72,0	60,0	12,0						76,0	
AKAD./WISSENSCHAFTLICHE RÄTE AUF ZEIT	A13	2,0	1,0	1,0						28,0	1,0
AKAD./WISSENSCHAFTLICHE RÄTE AUF DAUER	A13	20,0	15,0	5,0						33,5	5,0
WISS. U. KÜNSTL. MITARBEITER AUF ZEIT	BAT I-II	88,0	63,0	25,0	22,0	4,0	30,0	11,0	19,0	55,0	4,5
WISS. U. KÜNSTL. MITARBEITER AUF DAUER	BAT I-II	125,0	87,0	38,0	6,0		14,0	1,0	13,0	87,0	1,0
	ZUSAMMEN	426,0	330,0	96,0	28,0	4,0	44,0	12,0	32,0	385,5	18,5
OBER-/STUDIENDIREKTOREN, OBER-/STUDIENRÄTE	A16-13	6,0	5,0	1,0						17,0	1,0
LEKTOREN	A13/BAT	65,0	30,0	35,0	10,0		4,0	4,0		62,5	5,0
SONSTIGE LEHRKRÄFTE FÜR BESONDERE AUFGABEN	BAT	18,0	8,0	10,0	3,0					4,0	
	ZUSAMMEN	89,0	43,0	46,0	13,0		4,0	4,0		83,5	6,0
HAUPTBERUFLICHES PERSONAL	ZUSAMMEN	705,0	550,0	155,0	41,0	4,0	49,0	16,0	33,0	693,5	43,5
NEBENBERUFLICHES UND SONSTIGES PERSONAL											
EMERITI		21,0	21,0								
GASTPROFESSOREN, -DOZENTEN		7,0	6,0	1,0							
HONORARPROFESSOREN		3,0	3,0								
PRIVATDOZENTEN, APL. PROFESSOREN		19,0	15,0	4,0							
LEHRBEAUFTRAGTE		367,0	260,0	107,0							
TUTOREN		10,0	6,0	4,0							
WISS. HILFSKRÄFTE MIT ABSCHLUSSPRÜFUNG		78,0	38,0	40,0							
NEBENBERUFLICHES UND SONSTIGES PERSONAL	ZUSAMMEN	505,0	349,0	156,0							
	INSGESAMT	1210,0	899,0	311,0	41,0	4,0	49,0	16,0	33,0	693,5	43,5

3.3 WISSENSCHAFTLICHES UND KÜNSTLERISCHES PERSONAL NACH FACHGRUPPEN, LEHR- UND FORSCHUNGSBEREICHEN,
BESCHAFTIGUNGSVERHÄLTNISSOWIE FINANZIERUNG UND ART DER STELLE 1980

FACHGRUPPE LEHR- UND FORSCHUNGSBEREICH DIENSTBEZEICHNUNG	BESOL- DUNGS- BZW. VERG.- GRUPPE	PERSONAL			DARUNTER TEILZEITBESCHAFT.		PERSONEN, DIE NICHT AUS STELLENTITELN FINANZIERT WERDEN			STELLEN NACH DEM HAUSHALTS-/ STELLENPLAN	
		INS- GESAMT	MAENN- LICH	WEIB- LICH	ZUSAMMEN	M. WENIGER ALS DER HAELFTE D. REGEL- ARBEITS- ZEIT	ZUSAMMEN	DARON		ZUSAMMEN	DARUNTER NICHT BESETZT
								AUS SON- STIGEN HAUSHALTS MITTELN	AUS DRITT- MITTELN		
HOCHSCHULEN INSGESAMT											
ALTPHILOLOGIE (KLASS. PHIL.) NEUGRIECHISCH											
HAUPTBERUFLICHES PERSONAL											
PROFESSOREN	C4	67,0	65,0	2,0						71,0	4,0
PROFESSOREN	C3	39,0	37,0	2,0						43,0	1,0
PROFESSOREN AUF ZEIT	C2	1,0		1,0						2,0	1,0
PROFESSOREN AUF DAUER	C2	13,0	10,0	3,0						14,0	
PROF., ABT. VORST. U. PROFESSOREN, WISS. RAETE UND PROFESSOREN, LEITENDE OBERAERZTE	H3	3,0	3,0							3,0	
ZUSAMMEN		123,0	115,0	8,0						133,0	6,0
HOCHSCHULASSISTENTEN	C1	3,0	3,0							9,0	
UNIVERSITAETSDOZENTEN	H2	1,0	1,0							1,0	
OBERASS., -INGENIEURE	H2/A14	3,0	2,0	1,0						3,0	
WISS. ASSISTENTEN	H1	18,0	17,0	1,0						18,0	2,0
WISS. ASSISTENTEN	A13	13,0	12,0	1,0						10,5	3,0
AKAD./WISS. DIREKTOREN	A15	4,0	4,0							6,0	
AKAD./WISSENSCHAFTLICHE OBERRAETE AUF ZEIT	A14									1,0	1,0
AKAD./WISSENSCHAFTLICHE OBERRAETE AUF DAUER	A14	48,0	46,0	2,0						39,0	
AKAD./WISSENSCHAFTLICHE RAETE AUF ZEIT	A13	3,0	2,0	1,0						9,0	1,0
AKAD./WISSENSCHAFTLICHE RAETE AUF DAUER	A13	8,0	8,0							11,0	2,0
WISS. U. KUENSTL. MITARBEITER AUF ZEIT	BAT I-II	18,0	14,0	4,0	8,0	2,0	6,0	2,0	4,0	6,0	2,0
WISS. U. KUENSTL. MITARBEITER AUF DAUER	BAT I-II	13,0	10,0	3,0			3,0		3,0	7,0	
ZUSAMMEN		129,0	116,0	13,0	8,0	2,0	9,0	2,0	7,0	111,5	11,0
OBER-/STUDIENDIREKTOREN, OBER-/STUDIENRAETE	A16-13	12,0	12,0		1,0					15,0	3,0
LEKTOREN	A13/BAT	5,0	5,0							6,0	
ZUSAMMEN		17,0	17,0		1,0					21,0	3,0
HAUPTBERUFLICHES PERSONAL	ZUSAMMEN	272,0	251,0	21,0	9,0	2,0	9,0	2,0	7,0	274,5	20,0
NEBENBERUFLICHES UND SONSTIGES PERSONAL											
EMERITI		4,0	4,0								
HONORARPROFESSOREN		2,0	1,0	1,0							
PRIVATDOZENTEN, APL. PROFESSOREN		4,0	4,0								
LEHRBEAUFTRAGTE		87,0	74,0	13,0							
TUTOREN		12,0	8,0	4,0							
WISS. HILFSKRAEFTE MIT ABSCHLUSSPRUEFUNG		46,0	19,0	27,0							
NEBENBERUFLICHES UND SONSTIGES PERSONAL	ZUSAMMEN	155,0	110,0	45,0							
INSGESAMT		427,0	361,0	66,0	9,0	2,0	9,0	2,0	7,0	274,5	20,0
GERMANISTIK (DEUTSCH GERM. SPR., O. ANGLISTIK)											
HAUPTBERUFLICHES PERSONAL											
PROFESSOREN	C4	258,5	243,5	15,0			1,0	1,0		280,5	11,0
PROFESSOREN	C3	128,5	106,5	22,0						150,5	11,0
PROFESSOREN AUF ZEIT	C2	8,0	7,0	1,0			1,0	1,0		12,0	3,0
PROFESSOREN AUF DAUER	C2	105,0	92,0	13,0						125,0	5,0
PROFESSOREN	H5/4	1,0	1,0				1,0	1,0			
PROF., ABT. VORST. U. PROFESSOREN, WISS. RAETE UND PROFESSOREN, LEITENDE OBERAERZTE	H3	14,0	13,0	1,0						17,0	1,0
PROF., ABT. VORST. U. PROFESSOREN, WISS. RAETE UND PROFESSOREN, OBERAERZTE	H2	2,0	2,0							4,0	
ZUSAMMEN		517,0	465,0	52,0			3,0	3,0		589,0	31,0
HOCHSCHULASSISTENTEN	C1	25,0	22,0	3,0						48,0	2,0
UNIVERSITAETSDOZENTEN	H2	9,0	9,0							10,0	
OBERASS., -INGENIEURE	H2/A14	1,0	1,0							1,0	
WISS. ASSISTENTEN	H1	177,0	143,0	34,0	2,0					192,0	9,0
WISS. ASSISTENTEN	A13	126,0	92,0	34,0						60,0	5,0
LEHRBEAUFTRAGTE	A16	2,0	2,0							3,0	
AKAD./WISS. DIREKTOREN	A15	17,0	16,0	1,0						21,0	
AKAD./WISSENSCHAFTLICHE OBERRAETE AUF ZEIT	A14	4,0	3,0	1,0						6,0	
AKAD./WISSENSCHAFTLICHE OBERRAETE AUF DAUER	A14	185,0	151,0	34,0	1,0					180,0	2,0
AKAD./WISSENSCHAFTLICHE RAETE AUF ZEIT	A13	8,0	8,0							68,0	
AKAD./WISSENSCHAFTLICHE RAETE AUF DAUER	A13	45,0	37,0	8,0	1,0					51,0	3,5

3 WISSENSCHAFTLICHES UND KÜNSTLERISCHES PERSONAL

3.3 WISSENSCHAFTLICHES UND KÜNSTLERISCHES PERSONAL NACH FACHERGROUPE, LEHR- UND FORSCHUNGSBEREICHEN,
BESCHAFTIGUNGSVERHAELTNIS SOWIE FINANZIERUNG UND ART DER STELLE 1980

FACHERGROUPE LEHR- UND FORSCHUNGSBEREICH DIENSTBEZEICHNUNG	BESOL- DUNGS- BZN. VERG.- GRUPPE	PERSONAL			DARUNTER TEILZEITBESCHAFT.		PERSONEN, DIE NICHT AUS STELLENTITELN FINANZIERT WERDEN			STELLEN NACH DEM HAUSHALTS-/ STELLENPLAN	
		INS- GESAMT	MAENN- LICH	WEIB- LICH	ZUSAMMEN	M.WENIGER ALS DER HAELFTE D. REGEL- ARBEITS- ZEIT	ZUSAMMEN	DAVON		ZUSAMMEN	DARUNTER NICHT BESETZT
								AUS SON- STIGEN HAUSHALTS MITTELEN	AUS DRITT- MITTELEN		
HOCHSCHULEN INSGESAMT											
WISS.U.KUENSTL.MITARBEITER AUF ZEIT	BAT I-II	139,5	97,5	42,0	38,0	4,0	30,0	12,0	18,0	60,0	10,2
WISS.U.KUENSTL.MITARBEITER AUF DAUER	BAT I-II	109,0	79,0	30,0	12,0	1,0	48,0	12,0	36,0	40,5	5,0
	ZUSAMMEN	822,5	638,5	184,0	54,0	5,0	78,0	24,0	54,0	692,5	34,7
OBER-/STUDIENDIREKTOREN, OBER-/STUDIENRAETE	A16-13	52,0	41,0	11,0						68,0	12,0
FACHLEHRER, TECHNISCHE LEHRER	A12-10	4,0		4,0						5,0	1,0
LEKTOREN	A13/BAT	44,0	22,0	22,0	2,0					51,5	2,0
SONSTIGE LEHRKRAEFTE FUER BESONDERE AUFGABEN	BAT	6,0	4,0	2,0	1,0					4,5	
	ZUSAMMEN	106,0	67,0	39,0	3,0					129,0	15,0
HAUPTBERUFLICHES PERSONAL	ZUSAMMEN	1470,5	1192,5	278,0	57,0	5,0	81,0	27,0	54,0	1458,5	82,7
NEBENBERUFLICHES UND SONSTIGES PERSONAL											
EMERITI		23,0	21,0	2,0							
GASTPROFESSOREN, -DOZENTEN		11,0	8,0	3,0							
HONORARPROFESSOREN		7,0	6,0	1,0							
PRIVATDOZENTEN, APL. PROFESSOREN		12,0	10,0	2,0							
LEHRBEAUFTRAGTE		352,0	243,0	109,0							
TUTOREN		93,0	54,0	39,0							
WISS.HILFSKRAEFTE MIT ABSCHLUSSPRUEFUNG		291,0	160,0	131,0							
NEBENBERUFLICHES UND SONSTIGES PERSONAL	ZUSAMMEN	789,0	502,0	267,0							
	INSGESAMT	2259,5	1694,5	565,0	57,0	5,0	81,0	27,0	54,0	1458,5	82,7
ANGLISTIK, AMERIKANIST. HAUPTBERUFLICHES PERSONAL											
PROFESSOREN	C4	175,5	171,5	4,0						190,5	9,0
PROFESSOREN	C3	48,0	38,0	10,0						63,0	8,0
PROFESSOREN AUF ZEIT	C2	6,0	5,0	1,0						9,0	
PROFESSOREN AUF DAUER	C2	50,0	44,0	6,0						73,0	7,0
PROF., ABT.-VORST.-U. PROFESSOREN, WISS.RAETE UND PROFESSOREN, LEITENDE OBERAERZTE	H3	14,0	11,0	3,0						17,0	
PROF., ABT.-VORST.-U. PROFESSOREN, WISS.RAETE UND PROFESSOREN, OBERAERZTE	H2	5,0	4,0	1,0						5,0	
	ZUSAMMEN	298,5	273,5	25,0						357,5	24,0
HOCHSCHULASSISTENTEN	C1	18,0	11,0	7,0						30,0	1,0
UNIVERSITAETSDOZENTEN	H2	3,0	3,0							4,0	
OBERASS., -INGENIEURE	H2/A14	3,0	2,0	1,0						3,0	
WISS.-ASSISTENTEN	H1	95,0	70,0	25,0						118,0	9,0
WISS.-ASSISTENTEN	A13	61,0	47,0	14,0			2,0		2,0	49,0	9,0
AKAD./WISS.-DIREKTOREN	A15	20,0	16,0	4,0						26,0	1,0
AKAD./WISSENSCHAFTLICHE OBERRAETE AUF ZEIT	A14	3,0	3,0							3,0	
AKAD./WISSENSCHAFTLICHE OBERRAETE AUF DAUER	A14	127,0	106,0	21,0						119,0	
AKAD./WISSENSCHAFTLICHE RAETE AUF ZEIT	A13	3,0	2,0	1,0						40,0	2,0
AKAD./WISSENSCHAFTLICHE RAETE AUF DAUER	A13	28,0	24,0	4,0						25,0	2,0
WISS.U.KUENSTL.MITARBEITER AUF ZEIT	BAT I-II	80,0	50,0	30,0	11,0	2,0	16,0	4,0	12,0	40,0	5,9
WISS.U.KUENSTL.MITARBEITER AUF DAUER	BAT I-II	90,0	59,0	31,0	3,0		9,0	3,0	6,0	47,0	4,0
	ZUSAMMEN	513,0	382,0	131,0	14,0	2,0	27,0	7,0	20,0	474,0	32,9
OBER-/STUDIENDIREKTOREN, OBER-/STUDIENRAETE	A16-13	38,0	27,0	11,0						63,0	9,0
FACHLEHRER, TECHNISCHE LEHRER	A12-10	3,0	2,0	1,0						3,0	
LEKTOREN	A13/BAT	107,0	79,0	28,0	3,0					121,5	6,5
SONSTIGE LEHRKRAEFTE FUER BESONDERE AUFGABEN	BAT	23,0	13,0	10,0						15,0	5,0
	ZUSAMMEN	171,0	121,0	50,0	3,0					202,5	20,5
HAUPTBERUFLICHES PERSONAL	ZUSAMMEN	1000,5	787,5	213,0	17,0	2,0	27,0	7,0	20,0	1064,0	78,4

3 WISSENSCHAFTLICHES UND KÜNSTLERISCHES PERSONAL

3.3 WISSENSCHAFTLICHES UND KÜNSTLERISCHES PERSONAL NACH FACHGRUPPEN, LEHR- UND FORSCHUNGSBEREICHEN, BESCHÄFTIGUNGSVERHÄLTNISSOWIE FINANZIERUNG UND ART DER STELLE 1980

FACHGRUPPE LEHR- UND FORSCHUNGSBEREICH DIENSTBEZEICHNUNG	BESOL- DUNGS- BZW. VERG.- GRUPPE	PERSONAL			DARUNTER TEILZEITBESCHAEFT.		PERSONEN, DIE NICHT AUS STELLENTITELN FINANZIERT WERDEN			STELLEN NACH DEM HAUSHALTS-/ STELLENPLAN	
		INS- GESAMT	MAENN- LICH	WEIB- LICH	ZUSAMMEN	M. WENIGER ALS DER HAELFTE D. REGEL- ARBEITS- ZEIT	ZUSAMMEN	DAVON		ZUSAMMEN	DARUNTER NICHT BESETZT
								AUS SON- STIGEN HAUSHALTS MITTELN	AUS DRITT- MITTELN		
HOCHSCHULEN INSGESAMT											
NEBENBERUFLICHES UND SONSTIGES PERSONAL		7,0	6,0	1,0							
EMERITI		8,0	7,0	1,0							
GASTPROFESSOREN,-DOZENTEN		1,0	1,0								
HONORARPROFESSOREN		2,0	1,0	1,0							
PRIVATDOZENTEN, APL. PROFESSOREN		128,0	79,0	49,0							
LEHRBEAUFTRAGTE		26,0	10,0	16,0							
TUTOREN		156,0	72,0	84,0							
WISS. HILFSKRAEFTE MIT ABSCHLUSSPRUEFUNG											
NEBENBERUFLICHES UND SONSTIGES PERSONAL	ZUSAMMEN	328,0	176,0	152,0							
	INSGESAMT	1328,5	963,5	365,0	17,0	2,0	27,0	7,0	20,0	1064,0	78,4
ROMANISTIK											
HAUPTBERUFLICHES PERSONAL											
PROFESSOREN	C4	124,0	118,0	6,0						127,0	4,0
PROFESSOREN	C3	46,0	43,0	3,0						48,0	3,0
PROFESSOREN AUF ZEIT	C2	3,0	3,0							5,0	
PROFESSOREN AUF DAUER	C2	50,0	39,0	11,0						59,0	5,0
PROF., ABT. VORST. U. PROFESSOREN, WISS. RAET. UND PROFESSOREN, LEITENDE OBERAERZTE	H3	7,0	4,0	3,0						11,0	
PROF., ABT. VORST. U. PROFESSOREN, WISS. RAETE UND PROFESSOREN, OBERAERZTE	H2									2,0	
	ZUSAMMEN	230,0	207,0	23,0						252,0	12,0
HOCHSCHULASSISTENTEN	C1	10,0	8,0	2,0						19,0	
UNIVERSITAETSDOZENTEN	H2	4,0	4,0							7,0	1,0
OBERASS., -INGENIEURE	H2/A14	2,0	2,0							4,0	1,0
WISS. ASSISTENTEN	H1	59,0	38,0	21,0						70,0	5,0
WISS. ASSISTENTEN	A13	40,0	29,0	11,0	1,0					26,0	3,0
AKAD./WISS. DIREKTOREN	A15	9,0	8,0	1,0						16,0	
AKAD./WISSENSCHAFTLICHE OBERRAETE AUF ZEIT	A14	3,0	2,0	1,0						2,0	1,0
AKAD./WISSENSCHAFTLICHE OBERRAETE AUF DAUER	A14	81,0	60,0	21,0	1,0					79,0	
AKAD./WISSENSCHAFTLICHE RAETE AUF ZEIT	A13	7,0	3,0	4,0						27,0	1,0
AKAD./WISSENSCHAFTLICHE RAETE AUF DAUER	A13	14,0	10,0	4,0						21,0	1,0
WISS. U. KUENSTL. MITARBEITER AUF ZEIT	BAT I-II	75,0	41,0	34,0	19,0		19,0	12,0	7,0	23,0	3,0
WISS. U. KUENSTL. MITARBEITER AUF DAUER	BAT I-II	95,0	62,0	33,0	8,0		18,0	3,0	15,0	30,0	2,0
	ZUSAMMEN	389,0	259,0	130,0	29,0		37,0	15,0	22,0	305,0	18,0
OBER-/STUDIENDIREKTOREN, OBER-/STUDIENRAETE	A16-13	35,0	28,0	7,0						52,0	11,0
LEKTOREN	A13/BAT	102,0	56,0	46,0	8,0	1,0	2,0	1,0	1,0	129,5	3,5
SONSTIGE LEHRKRAEFTE FUER BESONDERE AUFGABEN	EAT	14,0	9,0	5,0						11,0	5,0
	ZUSAMMEN	151,0	93,0	58,0	8,0	1,0	2,0	1,0	1,0	192,5	19,5
HAUPTBERUFLICHES PERSONAL	ZUSAMMEN	780,0	567,0	213,0	37,0	1,0	39,0	16,0	23,0	768,5	49,5
NEBENBERUFLICHES UND SONSTIGES PERSONAL											
EMERITI		11,0	11,0								
GASTPROFESSOREN,-DOZENTEN		10,0	8,0	2,0							
HONORARPROFESSOREN		3,0	3,0								
PRIVATDOZENTEN, APL. PROFESSOREN		4,0	2,0	2,0							
LEHRBEAUFTRAGTE		245,0	130,0	115,0							
TUTOREN		12,0	6,0	6,0							
WISS. HILFSKRAEFTE MIT ABSCHLUSSPRUEFUNG		180,0	73,0	107,0							
NEBENBERUFLICHES UND SONSTIGES PERSONAL	ZUSAMMEN	465,0	233,0	232,0							
	INSGESAMT	1245,0	800,0	445,0	37,0	1,0	39,0	16,0	23,0	768,5	49,5
SLAWISTIK, BALTISTIK, FINNO-UGRISTIK											
HAUPTBERUFLICHES PERSONAL											
PROFESSOREN	C4	33,0	30,0	3,0						36,0	3,0
PROFESSOREN	C3	16,0	14,0	2,0						15,0	1,0
PROFESSOREN AUF DAUER	C2	10,0	8,0	2,0						8,0	
PROF., ABT. VORST. U. PROFESSOREN, WISS. RAETE UND PROFESSOREN, LEITENDE OBERAERZTE	H3	1,0	1,0							1,0	
	ZUSAMMEN	60,0	53,0	7,0						60,0	4,0

3 WISSENSCHAFTLICHES UND KÜNSTLERISCHES PERSONAL

3.3 WISSENSCHAFTLICHES UND KÜNSTLERISCHES PERSONAL NACH FACHGRUPPEN, LEHR- UND FORSCHUNGSBEREICHEN,
BESCHÄFTIGUNGSVERHÄLTNISSOWIE FINANZIERUNG UND ART DER STELLE 1980

FACHGRUPPE LEHR- UND FORSCHUNGSBEREICH DIENSTBEZEICHNUNG	BESOL- DUNGS- BZW. VERG.- GRUPPE	PERSONAL			DARUNTER TEILZEITBESCHAEFT.		PERSONEN, DIE NICHT AUS STELLENTITELN FINANZIERT WERDEN			STELLEN NACH DEM HAUSHALTS-/ STELLENPLAN	
		INS- GESAMT	MAENN- LICH	WEIB- LICH	ZUSAMMEN	M.WENIGER ALS DER HAELFTE D. REGUL. ARBEITS- ZEIT	ZUSAMMEN	DAVON		ZUSAMMEN	DARUNTER NICHT BESETZT
								AUS SON- STIGEN HAUSHALTS MITTELN	AUS DRITT- MITTELN		
HOCHSCHULEN INSGESAMT											
HOCHSCHULASSISTENTEN	C1	6,0	6,0							10,0	1,0
UNIVERSITAETSDOZENTEN	H2									1,0	
OBERASS.,-INGENIEURE	H2/A14									1,0	
WISS.ASSISTENTEN	H1	10,0	7,0	3,0						13,0	1,0
WISS.ASSISTENTEN	A13	24,0	12,0	12,0	1,0					10,0	0,5
AKAD./WISS.DIREKTOREN	A15	2,0	1,0	1,0						2,0	
AKAD./WISSENSCHAFTLICHE OBERRAETE AUF DAUER	A14	20,0	15,0	5,0						21,0	
AKAD./WISSENSCHAFTLICHE RAETE AUF ZEIT	A13									18,0	1,0
AKAD./WISSENSCHAFTLICHE RAETE AUF DAUER	A13	3,0	3,0							5,0	
WISS.U.KUENSTL.MITARBEITER AUF ZEIT	BAT I-II	25,5	17,5	8,0	10,5	3,0	5,5	2,0	3,5	8,0	1,0
WISS.U.KUENSTL.MITARBEITER AUF DAUER	BAT I-II	42,0	20,0	22,0	5,0		9,0	4,0	5,0	16,0	1,0
	ZUSAMMEN	126,5	75,5	51,0	16,5	3,0	14,5	6,0	8,5	95,0	4,5
OBER-/STUDIENDIREKTOREN, OBER-/STUDIENRAETE	A16-13	4,0	4,0							10,0	1,0
LEKTOREN	A13/BAT	36,0	12,0	24,0	3,0					42,0	
SONSTIGE LEHRKRAEFTE FUER BESONDERE AUFGABEN	BAT	4,0	2,0	2,0						4,0	1,0
	ZUSAMMEN	44,0	18,0	26,0	3,0					56,0	2,0
HAUPTBERUFLICHES PERSONAL	ZUSAMMEN	236,5	152,5	84,0	19,5	3,0	14,5	6,0	8,5	221,0	11,5
NEBENBERUFLICHES UND SONSTIGES PERSONAL											
EMERITI		1,0	1,0								
GASTPROFESSOREN,-DOZENTEN		1,0	1,0								
PRIVATDOZENTEN, APL. PROFESSOREN		2,0	2,0								
LEHRBEAUFTRAGTE		36,0	20,0	16,0							
TUTOREN		4,0		4,0							
WISS.HILFSKRAEFTE MIT ABSCHLUSSPRUEFUNG		32,0	18,0	14,0							
NEBENBERUFLICHES UND SONSTIGES PERSONAL	ZUSAMMEN	76,0	42,0	34,0							
	INSGESAMT	312,5	194,5	118,0	19,5	3,0	14,5	6,0	8,5	221,0	11,5
AUSSEREUROP. SPRACH-U. KULTURWISSENSCHAFTEN											
HAUPTBERUFLICHES PERSONAL											
PROFESSOREN	C4	94,0	92,0	2,0						102,0	7,0
PROFESSOREN	C3	62,0	52,0	10,0			2,0	2,0		76,0	8,0
PROFESSOREN AUF ZEIT	C2	1,0	1,0							2,0	1,0
PROFESSOREN AUF DAUER	C2	27,0	23,0	4,0						31,0	1,0
PROF., ABT. VORST. U. PROFESSOREN, WISS. RAETE UND PROFESSOREN, LEITENDE OBERAERZTE	H3	1,0		1,0						1,0	
PROF., ABT. VORST. U. PROFESSOREN, WISS. RAETE UND PROFESSOREN, OBERAERZTE	H2									1,0	1,0
	ZUSAMMEN	185,0	168,0	17,0			2,0	2,0		213,0	18,0
HOCHSCHULASSISTENTEN	C1	8,0	7,0	1,0						15,0	1,0
UNIVERSITAETSDOZENTEN	H2	3,0	3,0							3,0	
OBERASS.,-INGENIEURE	H2/A14	1,0	1,0							2,0	
WISS.ASSISTENTEN	H1	30,0	25,0	5,0						31,0	
WISS.ASSISTENTEN	A13	34,0	27,0	7,0			2,0		2,0	15,0	2,0
AKAD./WISS.DIREKTOREN	A15	1,0	1,0							1,0	
AKAD./WISSENSCHAFTLICHE OBERRAETE AUF DAUER	A14	17,0	13,0	4,0						20,0	
AKAD./WISSENSCHAFTLICHE RAETE AUF ZEIT	A13									20,0	4,0
AKAD./WISSENSCHAFTLICHE RAETE AUF DAUER	A13	9,0	8,0	1,0						9,0	2,0
WISS.U.KUENSTL.MITARBEITER AUF ZEIT	BAT I-II	50,0	29,0	21,0	18,0		19,0	9,0	10,0	18,0	1,0
WISS.U.KUENSTL.MITARBEITER AUF DAUER	BAT I-II	88,0	66,0	22,0	14,0	2,0	44,0	6,0	38,0	26,0	
	ZUSAMMEN	233,0	173,0	60,0	32,0	2,0	65,0	15,0	50,0	145,0	9,0
OBER-/STUDIENDIREKTOREN, OBER-/STUDIENRAETE	A16-13	4,0	4,0							8,0	2,0
LEKTOREN	A13/BAT	40,0	33,0	7,0	5,0					46,0	
SONSTIGE LEHRKRAEFTE FUER BESONDERE AUFGABEN	BAT	2,0	2,0							2,0	1,0
	ZUSAMMEN	46,0	39,0	7,0	5,0					56,0	3,0
HAUPTBERUFLICHES PERSONAL	ZUSAMMEN	472,0	387,0	85,0	37,0	2,0	67,0	17,0	50,0	429,0	31,0

3 WISSENSCHAFTLICHES UND KÜNSTLERISCHES PERSONAL

3.3 WISSENSCHAFTLICHES UND KÜNSTLERISCHES PERSONAL NACH FACHGRUPPEN, LEHR- UND FORSCHUNGSBEREICHEN, BESCHÄFTIGUNGSVERHÄLTNISS UND FINANZIERUNG UND ART DER STELLE 1980

FACHGRUPPE LEHR- UND FORSCHUNGSBEREICH DIENSTBEZEICHNUNG	BESOL- DUNGS- BZW. VERG.- GRUPPE	PERSONAL			DARUNTER TEILZEITBESCHAFT.		PERSONEN, DIE NICHT AUS STELLENTITELN FINANZIERT WERDEN			STELLEN NACH DEM HAUSHALTS-/ STELLENPLAN	
		INS- GESAMT	MAENN- LICH	WEIB- LICH	ZUSAMMEN	M. WENIGER ALS DER HAELFTE D. REGEL- ARBEITS- ZEIT	ZUSAMMEN	DAVON		ZUSAMMEN	DARUNTER NICHT BESETZT
								AUS SON- STIGEN HAUSHALTS- MITTELEN	AUS DRITT- MITTELEN		
HOCHSCHULEN INSGESAMT											
NEBENBERUFLICHES UND SONSTIGES PERSONAL											
EMERITI		7,0	6,0	1,0							
GASTPROFESSOREN, -DOZENTEN		1,0		1,0							
HONORARPROFESSOREN		2,0	1,0	1,0							
PRIVATDOZENTEN, APL.-PROFESSOREN		3,0	3,0								
LEHRBEAUFTRAGTE		117,0	88,0	29,0							
TUTOREN		4,0	2,0	2,0							
WISS.-HILFSKRAEFTE MIT ABSCHLUSSPRUEFUNG		80,0	55,0	25,0							
NEBENBERUFLICHES UND SONSTIGES PERSONAL	ZUSAMMEN	214,0	155,0	59,0							
	INSGESAMT	686,0	542,0	144,0	37,0	2,0	67,0	17,0	50,0	429,0	31,0
PSYCHOLOGIE											
HAUPTBERUFLICHES PERSONAL											
PROFESSOREN	C4	183,0	173,0	10,0						196,0	17,0
PROFESSOREN	C3	87,0	81,0	6,0						109,0	16,0
PROFESSOREN AUF ZEIT	C2	4,0	4,0							9,0	2,0
PROFESSOREN AUF DAUER	C2	39,0	33,0	6,0						51,0	3,0
PROF., ABT. VORST.-U.-PROFESSOREN, WISS.-RAETE UND PROFESSOREN, LEITENDE OBERAERZTE	H3	5,0	4,0	1,0						5,0	
PROF., ABT. VORST.-U.-PROFESSOREN, WISS.-RAETE UND PROFESSOREN, OBERAERZTE	H2	1,0	1,0		1,0					0,5	
	ZUSAMMEN	319,0	296,0	23,0	1,0					370,5	38,0
HOCHSCHULASSISTENTEN	C1	17,0	12,0	5,0						28,0	1,0
UNIVERSITAETSDOZENTEN	H2	4,0	4,0							7,0	1,0
OBERASS., -INGENIEURE	H2/A14	7,0	5,0	2,0						8,0	
WISS.-ASSISTENTEN	H1	122,0	88,0	34,0	3,0					140,0	9,0
WISS.-ASSISTENTEN	A13	88,0	70,0	18,0	1,0		6,0		6,0	76,5	5,0
AKAD./WISS.-DIREKTOREN	A15	7,0	7,0							7,0	
AKAD./WISSENSCHAFTLICHE OBERRAETE AUF ZEIT	A14									2,0	1,0
AKAD./WISSENSCHAFTLICHE OBERRAETE AUF DAUER	A14	77,0	69,0	8,0						89,0	2,0
AKAD./WISSENSCHAFTLICHE RAETE AUF ZEIT	A13	9,0	5,0	4,0						53,5	5,0
AKAD./WISSENSCHAFTLICHE RAETE AUF DAUER	A13	34,0	27,0	7,0	1,0					45,5	1,0
WISS.-U.-KÜENSTL.-MITARBEITER AUF ZEIT	BAT I-II	259,0	179,0	80,0	66,0	11,0	95,0	35,0	60,0	86,5	4,0
WISS.-U.-KÜENSTL.-MITARBEITER AUF DAUER	BAT I-II	162,0	113,0	49,0	18,0		56,0	11,0	45,0	78,0	2,0
	ZUSAMMEN	769,0	567,0	202,0	89,0	11,0	157,0	46,0	111,0	593,0	30,0
OBER-/STUDIENDIREKTOREN, OBER-/STUDIENRAETE	A16-13	10,0	6,0	4,0						17,0	6,0
FACHLEHRER, TECHNISCHE LEHRER	A12-10	4,0	3,0	1,0						5,0	1,0
LEKTOREN	A13/BAT	1,0	1,0							1,0	
SONSTIGE LEHRKRAEFTE FUER BESONDERE AUFGABEN	BAT	1,0	1,0							23,0	7,0
	ZUSAMMEN	16,0	11,0	5,0							
HAUPTBERUFLICHES PERSONAL	ZUSAMMEN	1121,0	886,0	235,0	90,0	11,0	157,0	46,0	111,0	1014,5	76,0
NEBENBERUFLICHES UND SONSTIGES PERSONAL											
EMERITI		9,0	7,0	2,0							
HONORARPROFESSOREN		4,0	4,0								
PRIVATDOZENTEN, APL.-PROFESSOREN		9,0	8,0	1,0							
LEHRBEAUFTRAGTE		228,0	168,0	60,0							
TUTOREN		43,0	32,0	11,0							
WISS.-HILFSKRAEFTE MIT ABSCHLUSSPRUEFUNG		207,0	115,0	92,0							
NEBENBERUFLICHES UND SONSTIGES PERSONAL	ZUSAMMEN	500,0	334,0	166,0							
	INSGESAMT	1621,0	1220,0	401,0	90,0	11,0	157,0	46,0	111,0	1014,5	76,0
ERZIEHUNGSWISSENSCHAFT											
HAUPTBERUFLICHES PERSONAL											
PROFESSOREN	C4	697,0	653,0	44,0	1,0					787,5	73,0
PROFESSOREN	C3	738,0	652,0	86,0	2,0					796,0	51,0
PROFESSOREN AUF ZEIT	C2	12,0	8,0	4,0						14,0	4,0
PROFESSOREN AUF DAUER	C2	275,0	218,0	57,0	1,0		1,0	1,0		311,0	31,0
PROFESSOREN	H5/4									1,0	1,0
PROF., ABT. VORST.-U.-PROFESSOREN, WISS.-RAETE UND PROFESSOREN, LEITENDE OBERAERZTE	H3	20,0	16,0	4,0						19,0	1,0

3 WISSENSCHAFTLICHES UND KÜNSTLERISCHES PERSONAL

3.3 WISSENSCHAFTLICHES UND KÜNSTLERISCHES PERSONAL NACH FACHGRUPPEN, LEHR- UND FORSCHUNGSBEREICHEN,
BESCHAFTIGUNGSVERHÄLTNISSOWIE FINANZIERUNG UND ART DER STELLE 1980

FACHGRUPPE LEHR- UND FORSCHUNGSBEREICH DIENSTBEZEICHNUNG	BESOL- DUNGS- BZW. VERG.- GRUPPE	PERSONAL			DARUNTER TEILZEITBESCHAFT.		PERSONEN, DIE NICHT AUS STELLENTITELN FINANZIERT WERDEN			STELLEN NACH DEM HAUSHALTS-/ STELLENPLAN	
		INS- GESAMT	MAENN- LICH	WEIB- LICH	ZUSAMMEN	M. WENIGER ALS DER HAELFTE D. REGEL- ARBEITS- ZEIT	DAVON			ZUSAMMEN	DARUNTER NICHT BESETZT
							ZUSAMMEN	AUS SON- STIGEN HAUSHALTS- MITTELN	AUS DRITT- MITTELN		
HOCHSCHULEN INSGESAMT											
PROF., ABT.-VORST. U. PROFESSOREN, WISS. RAETE UND PROFESSOREN, OBERAERZTE	H2 ZUSAMMEN	7,0 1749,0	7,0 1554,0	195,0	4,0		1,0	1,0		8,0 1936,5	1,0 162,0
HOCHSCHULASSISTENTEN	C1	26,0	19,0	7,0	2,0					45,0	4,0
UNIVERSITAETSDOZENTEN	H2	12,0	9,0	3,0						13,0	1,0
OBERRASS., -INGENIEURE	H2/A14	3,0	3,0							3,0	
WISS. ASSISTENTEN	H1	268,0	197,0	71,0						302,0	19,0
WISS. ASSISTENTEN	A13	244,0	178,0	66,0	14,0		1,0		1,0	268,0	70,0
AKAD./WISS. DIREKTOREN	A15	23,0	21,0	2,0						34,0	1,0
AKAD./WISSENSCHAFTLICHE OBERRAETE AUF ZEIT	A14	3,0	2,0	1,0							
AKAD./WISSENSCHAFTLICHE OBERRAETE AUF DAUER	A14	311,0	261,0	50,0			1,0		1,0	341,0	14,0
AKAD./WISSENSCHAFTLICHE RAETE AUF ZEIT	A13	21,0	16,0	5,0						73,5	7,0
AKAD./WISSENSCHAFTLICHE RAETE AUF DAUER	A13	172,0	129,0	43,0						215,0	31,0
WISS. U. KUENSTL. MITARBEITER AUF ZEIT	BAT I-II	333,0	234,0	99,0	64,0	11,0	97,0	38,0	59,0	193,0	44,6
WISS. U. KUENSTL. MITARBEITER AUF DAUER	BAT I-II ZUSAMMEN	208,0 1598,0	162,0 1212,0	46,0 386,0	21,0 99,0	1,0 12,0	106,0 205,0	25,0 63,0	81,0 142,0	82,0 1524,5	14,5 202,1
OBER-/STUDIENDIREKTOREN, OBER-/STUDIENRAETE	A16-13	263,0	194,0	69,0			1,0	1,0		315,0	41,0
FACHLEHRER, TECHNISCHE											
LEHRER	A12-10	32,0	21,0	11,0			6,0	6,0		35,0	5,0
LEKTOREN	A13/BAT	41,0	25,0	16,0						37,0	3,0
SONSTIGE LEHRKRAEFTE FUER BESONDERE AUFGABEN	BAT ZUSAMMEN	74,0 410,0	21,0 261,0	53,0 149,0	7,0 7,0		7,0 7,0		7,0 7,0	73,0 460,0	5,5 54,5
HAUPTBERUFLICHES PERSONAL	ZUSAMMEN	3783,0	3046,0	737,0	112,0	12,0	213,0	71,0	142,0	3966,0	422,6
NEBENBERUFLICHES UND SONSTIGES PERSONAL											
EMERITI		41,0	37,0	4,0							
GASTPROFESSOREN, -DOZENTEN		13,0	9,0	4,0							
HONORARPROFESSOREN		23,0	22,0	1,0							
PRIVATDOZENTEN, APL.-PROFESSOREN		11,0	11,0								
LEHRBEAUFTRAGTE		2050,0	1589,0	461,0							
TUTOREN		561,5	289,0	272,5							
WISS. HILFSKRAEFTE MIT ABSCHLUSSPRUEFUNG		353,5	186,0	167,5							
NEBENBERUFLICHES UND SONSTIGES PERSONAL	ZUSAMMEN	3053,0	2143,0	910,0							
	INSGESAMT	6836,0	5189,0	1647,0	112,0	12,0	213,0	71,0	142,0	3966,0	422,6
SPRACH- UND KULTURWISS. ZUSAMMEN											
HAUPTBERUFLICHES PERSONAL											
PROFESSOREN	C4	2693,0	2579,0	114,0	3,0		3,0	3,0		2948,5	223,0
PROFESSOREN	C3	1597,5	1422,5	175,0	2,0		2,0	2,0		1799,5	138,0
PROFESSOREN AUF ZEIT	C2	53,0	43,0	10,0			2,0	1,0	1,0	82,0	18,0
PROFESSOREN AUF DAUER	C2	806,0	679,0	127,0	2,0		1,0	1,0		939,5	71,5
PROFESSOREN	H5/4	1,0	1,0				1,0	1,0		1,0	1,0
PROF., ABT.-VORST. U. PROFESSOREN, WISS. RAETE UND PROFESSOREN, LEITENDE OBERAERZTE	H3	99,0	82,0	17,0						109,0	2,0
PROF., ABT.-VORST. U. PROFESSOREN, WISS. RAETE UND PROFESSOREN, OBERAERZTE	H2 ZUSAMMEN	23,0 5272,5	18,0 4824,5	5,0 448,0	1,0 8,0		9,0	8,0	1,0	34,5 5914,0	4,0 457,5
HOCHSCHULASSISTENTEN	C1	163,0	136,0	27,0	2,0					318,0	18,0
UNIVERSITAETSDOZENTEN	H2	63,0	59,0	4,0						77,0	6,0
OBERRASS., -INGENIEURE	H2/A14	31,0	25,0	6,0						39,0	2,0
WISS. ASSISTENTEN	H1	1173,0	923,0	250,0	5,0					1350,0	90,0
WISS. ASSISTENTEN	A13	997,0	800,0	197,0	20,0		19,0	1,0	18,0	793,0	120,0
LTD.-AKAD./WISS. DIREKTOREN	A16	4,0	4,0							9,0	3,0
AKAD./WISS. DIREKTOREN	A15	123,0	109,0	14,0						164,0	6,0
AKAD./WISSENSCHAFTLICHE OBERRAETE AUF ZEIT	A14	20,0	17,0	3,0						26,0	4,0
AKAD./WISSENSCHAFTLICHE OBERRAETE AUF DAUER	A14	1207,0	1014,0	193,0	3,0		1,0		1,0	1261,0	30,5
AKAD./WISSENSCHAFTLICHE RAETE AUF ZEIT	A13	73,0	54,0	19,0						527,5	36,6
AKAD./WISSENSCHAFTLICHE RAETE AUF DAUER	A13	440,0	354,0	86,0	5,0		3,0		3,0	532,5	55,0
WISS. U. KUENSTL. MITARBEITER AUF ZEIT	BAT I-II	1525,0	1096,0	429,0	353,5	58,0	422,5	161,0	261,5	613,0	90,3

3 WISSENSCHAFTLICHES UND KÜNSTLERISCHES PERSONAL

3.3 WISSENSCHAFTLICHES UND KÜNSTLERISCHES PERSONAL NACH FACHERGROUPE, LEHR- UND FORSCHUNGSBEREICHEN,
 BESCHAFTIGUNGSVERHAELTNIS SOWIE FINANZIERUNG UND ART DER STELLE 1980

FACHERGROUPE LEHR- UND FORSCHUNGSBEREICH DIENSTBEZEICHNUNG	BESOL- DUNGS- BZN. VERG.- GRUPPE	PERSONAL			DARUNTER TEILZEITBESCHAFT.		PERSONEN, DIE NICHT AUS STELLENTITELN FINANZIERT WERDEN			STELLEN NACH DEM HAUSHALTS-/ STELLENPLAN	
		INS- GESAMT	MAENN- LICH	WEIB- LICH	ZUSAMMEN	M.WENIGER ALS DER HAELFTE D. REGEL- ARBEITS- ZEIT	ZUSAMMEN	DAVON		ZUSAMMEN	DARUNTER NICHT BESETZT
								AUS SON- STIGEN HAUSHALTS- MITTELEN	AUS DRITT- MITTELEN		
HOCHSCHULEN INSGESAMT											
WISS.U.KUENSTL.MITARBEITER AUF DAUER	BAT I-II ZUSAMMEN	1250,0 6906,0	904,0 5359,0	346,0 1547,0	130,0 516,5	4,0 62,0	482,0 927,5	85,0 247,0	397,0 680,5	560,0 5952,0	36,5 479,9
OBER-/STUDIENDIREKTOREN, OBER-/STUDIENRAETE FACHLEHRER, TECHNISCHE LEHRER	A16-13 A12-10 A13/BAT	494,0 53,0 487,0	387,0 33,0 299,0	107,0 20,0 188,0	1,0 33,0	4,0 3,0	1,0 6,0 6,0	1,0 6,0 5,0		646,0 59,0 545,0	95,0 8,0 23,0
LEKTOREN SONSTIGE LEHRKRAEFTE FUER BESONDERE AUFGABEN	BAT ZUSAMMEN	151,0 1185,0	66,0 785,0	85,0 400,0	11,0 45,0	3,0	13,0	12,0	1,0	119,5 1369,5	17,5 143,5
HAUPTBERUFLICHES PERSONAL	ZUSAMMEN	13526,5	11104,5	2422,0	571,5	65,0	949,5	267,0	682,5	13553,5	1098,9
NEBENBERUFLICHES UND SONSTIGES PERSONAL	ZUSAMMEN	8810,0	6202,0	2608,0							
	INSGESAMT	22336,5	17306,5	5030,0	571,5	65,0	949,5	267,0	682,5	13553,5	1098,9
SPORT											
SPORT											
HAUPTBERUFLICHES PERSONAL											
PROFESSOREN	C4	71,5	69,5	2,0						77,5	10,0
PROFESSOREN	C3	39,0	35,0	4,0						64,0	15,0
PROFESSOREN AUF DAUER	C2	25,0	19,0	6,0						28,0	7,0
PROF., ABT. VORST. U. PROFESSOREN, WISS. RAETE UND PROFESSOREN, LEITENDE OBERAERZTE	H3	35,0	27,0	8,0						32,0	
PROF., ABT. VORST. U. PROFESSOREN, WISS. RAETE UND PROFESSOREN, OBERAERZTE	H2 ZUSAMMEN	6,0 176,5	4,0 154,5	2,0 22,0						4,0 205,5	32,0
HOCHSCHULASSISTENTEN	C1	1,0	1,0							4,0	
UNIVERSITAETSDOZENTEN OBERASS., -INGENIEURE	H2 H2/A14	19,0	14,0	5,0						23,0 1,0	1,0
WISS. ASSISTENTEN	H1	34,0	27,0	7,0						41,0	8,0
WISS. ASSISTENTEN	A13	18,0	16,0	2,0						16,0	1,0
LTD. AKAD./WISS. DIREKTOREN	A16									2,0	
AKAD./WISS. DIREKTOREN	A15	16,0	12,0	4,0						24,0	1,0
AKAD./WISSENSCHAFTLICHE OBERRAETE AUF DAUER	A14	97,0	84,0	13,0						110,0	2,0
AKAD./WISSENSCHAFTLICHE RAETE AUF ZEIT	A13									3,0	1,0
AKAD./WISSENSCHAFTLICHE RAETE AUF DAUER	A13	26,0	20,0	6,0						41,5	5,0
WISS.U.KUENSTL.MITARBEITER AUF ZEIT	BAT I-II	50,0	43,0	7,0	3,0		3,0		3,0	26,5	
WISS.U.KUENSTL.MITARBEITER AUF DAUER	BAT I-II ZUSAMMEN	206,0 466,0	163,0 379,0	43,0 87,0	7,0 10,0	1,0 1,0	17,0 20,0	6,0 6,0	11,0 14,0	164,0 452,0	13,0 32,0
OBER-/STUDIENDIREKTOREN, OBER-/STUDIENRAETE FACHLEHRER, TECHNISCHE LEHRER	A16-13 A12-10	146,0 6,0	111,0 5,0	35,0 1,0	2,0 1,0		2,0 1,0			176,0 5,0	14,0 0,5
SONSTIGE LEHRKRAEFTE FUER BESONDERE AUFGABEN	BAT ZUSAMMEN	66,0 218,0	50,0 166,0	16,0 52,0	3,0 6,0		3,0 6,0			53,0 234,0	3,0 17,5
HAUPTBERUFLICHES PERSONAL	ZUSAMMEN	861,5	700,5	161,0	16,0	1,0	20,0	6,0	14,0	895,5	81,5
NEBENBERUFLICHES UND SONSTIGES PERSONAL	ZUSAMMEN	725,0	568,0	157,0							
	INSGESAMT	1586,5	1268,5	318,0	16,0	1,0	20,0	6,0	14,0	895,5	81,5

3 WISSENSCHAFTLICHES UND KÜNSTLERISCHES PERSONAL

3.3 WISSENSCHAFTLICHES UND KÜNSTLERISCHES PERSONAL NACH FACHGRUPPEN, LEHR- UND FORSCHUNGSBEREICHEN, BESCHAFTIGUNGSVERHÄLTNISSOWIE FINANZIERUNG UND ART DER STELLE 1980

FACHGRUPPE LEHR- UND FORSCHUNGSBEREICH DIENSTBEZEICHNUNG	BESOL- DUNGS- BZW. VERG.- GRUPPE	PERSONAL			DARUNTER TEILZEITBESCHAFT.		PERSONEN, DIE NICHT AUS STELLENITELN FINANZIERT WERDEN			STELLEN NACH DEM HAUSHALTS-/ STELLENPLAN	
		INS- GESAMT	MAENN- LICH	WEIB- LICH	ZUSAMMEN	M. WENIGER ALS DER HAELFTE D. REGEL- ARBEITS- ZEIT	ZUSAMMEN	DAVON		ZUSAMMEN	DARUNTER NICHT BESETZT
								AUS SON- STIGEN HAUSHALTS MITTELN	AUS DRITT- MITTELN		
HOCHSCHULEN INSGESAMT											
SPORT ZUSAMMEN											
HAUPTBERUFLICHES PERSONAL											
PROFESSOREN	C4	71,5	69,5	2,0					77,5	10,0	
PROFESSOREN	C3	39,0	35,0	4,0					64,0	15,0	
PROFESSOREN AUF DAUER	C2	25,0	19,0	6,0					28,0	7,0	
PROF., ABT.-VORST.-U. PROFESSOREN, WISS.-RAETE UND PROFESSOREN, LEITENDE OBERAERZTE	H3	35,0	27,0	8,0					32,0		
PROF., ABT.-VORST.-U. PROFESSOREN, WISS.-RAETE UND PROFESSOREN, OBERAERZTE	H2	6,0	4,0	2,0					4,0		
ZUSAMMEN		176,5	154,5	22,0					205,5	32,0	
HOCHSCHULASSISTENTEN	C1	1,0	1,0						4,0		
UNIVERSITAETSDOZENTEN	H2	19,0	14,0	5,0					23,0	1,0	
OBERASS., -INGENIEURE	H2/A14								1,0		
WISS. ASSISTENTEN	H1	34,0	27,0	7,0					41,0	8,0	
WISS. ASSISTENTEN	A13	18,0	16,0	2,0					16,0	1,0	
LTD. AKAD./WISS. DIREKTOREN	A16								2,0		
AKAD./WISS. DIREKTOREN	A15	16,0	12,0	4,0					24,0	1,0	
AKAD./WISSENSCHAFTLICHE OBERRAETE AUF DAUER	A14	97,0	84,0	13,0					110,0	2,0	
AKAD./WISSENSCHAFTLICHE RAETE AUF ZEIT	A13								3,0	1,0	
AKAD./WISSENSCHAFTLICHE RAETE AUF DAUER	A13	26,0	20,0	6,0					41,5	5,0	
WISS.-U. KÜNSTL.-MITARBEITER AUF ZEIT	BAT I-II	50,0	43,0	7,0	3,0		3,0		26,5		
WISS.-U. KÜNSTL.-MITARBEITER AUF DAUER	BAT I-II	206,0	163,0	43,0	7,0	1,0	17,0	6,0	164,0	13,0	
ZUSAMMEN		466,0	379,0	87,0	10,0	1,0	20,0	6,0	452,0	32,0	
OBER-/STUDIENDIREKTOREN, OBER-/STUDIENRAETE	A16-13	146,0	111,0	35,0	2,0				176,0	14,0	
FACHLEHRER, TECHNISCHE LEHRER	A12-10	6,0	5,0	1,0	1,0				5,0	0,5	
SONSTIGE LEHRKRAEFTE FUER BESONDERE AUFGABEN	BAT	66,0	50,0	16,0	3,0				53,0	3,0	
ZUSAMMEN		218,0	166,0	52,0	6,0				234,0	17,5	
HAUPTBERUFLICHES PERSONAL ZUSAMMEN		861,5	700,5	161,0	16,0	1,0	20,0	6,0	895,5	81,5	
NEBENBERUFLICHES UND SONSTIGES PERSONAL											
EMERITI		3,0	3,0								
GASTPROFESSOREN, -DOZENTEN		2,0	2,0								
LEHRBEAUFTRAGTE		499,0	403,0	96,0							
TUTOREN		39,0	28,0	11,0							
WISS.-HILFSKRAEFTE MIT ABSCHLUSSPRUEFUNG		182,0	132,0	50,0							
NEBENBERUFLICHES UND SONSTIGES PERSONAL ZUSAMMEN		725,0	568,0	157,0							
INSGESAMT		1586,5	1268,5	318,0	16,0	1,0	20,0	6,0	895,5	81,5	
WIRTSCHAFTS-UND GESELLSCHAFTSWISSENSCHAFTEN											
WIRTSCHAFTS-U. GESELLSCHAFTSWISS. ALLGEMEIN											
HAUPTBERUFLICHES PERSONAL											
PROFESSOREN	C4	348,5	342,5	6,0					394,5	44,0	
PROFESSOREN	C3	192,1	179,1	13,0					230,5	31,0	
PROFESSOREN AUF ZEIT	C2	24,2	24,2		2,0				24,0	4,0	
PROFESSOREN AUF DAUER	C2	466,0	439,0	27,0					524,0	37,0	
PROF., ABT.-VORST.-U. PROFESSOREN, WISS.-RAETE UND PROFESSOREN, LEITENDE OBERAERZTE	H3	2,0	2,0						2,0		
PROF., ABT.-VORST.-U. PROFESSOREN, WISS.-RAETE UND PROFESSOREN, OBERAERZTE	H2								1,0		
ZUSAMMEN		1032,8	986,8	46,0	4,0				1176,0	116,0	
HOCHSCHULASSISTENTEN	C1	13,0	12,0	1,0					23,0	6,0	
UNIVERSITAETSDOZENTEN	H2	30,0	29,0	1,0					35,0	4,0	
OBERASS., -INGENIEURE	H2/A14	14,0	14,0						17,0		
WISS. ASSISTENTEN	H1	422,0	393,0	29,0	5,0				460,0	20,0	
WISS. ASSISTENTEN	A13	50,0	49,0	10,0	10,0				48,0	8,0	
LTD. AKAD./WISS. DIREKTOREN	A16								1,0		
AKAD./WISS. DIREKTOREN	A15	7,0	5,0	2,0					5,0		
AKAD./WISSENSCHAFTLICHE OBERRAETE AUF DAUER	A14	113,0	107,0	6,0					133,0	7,0	
AKAD./WISSENSCHAFTLICHE RAETE AUF ZEIT	A13	5,0	5,0						23,5	2,5	
AKAD./WISSENSCHAFTLICHE RAETE AUF DAUER	A13	36,0	33,0	3,0					53,0	4,5	

3 WISSENSCHAFTLICHES UND KÜNSTLERISCHES PERSONAL

3.3 WISSENSCHAFTLICHES UND KÜNSTLERISCHES PERSONAL NACH FACHGRUPPEN, LEHR- UND FORSCHUNGSBEREICHEN, BESCHAFTIGUNGSVERHÄLTNISSOWIE FINANZIERUNG UND ART DER STELLE 1980

FACHGRUPPE LEHR- UND FORSCHUNGSBEREICH DIENSTBEZEICHNUNG	BESOL- DUNGS- BZN. VERG.- GRUPPE	PERSONAL			DARUNTER TEILZEITBESCHAFT.		PERSONEN, DIE NICHT AUS STELLENTITELN FINANZIERT WERDEN			STELLEN NACH DEM HAUSHALTS-/ STELLENPLAN	
		INS- GESAMT	MÄNN- LICH	WEIB- LICH	ZUSAMMEN	M. WENIGER ALS DER HAELFTE D. REGEL- ARBEITS- ZEIT	ZUSAMMEN	DARVON		ZUSAMMEN	DARUNTER NICHT BESETZT
								AUS SOM- STIGEN HAUSHALTS MITTELN	AUS DRITT- MITTELN		
HOCHSCHULEN INSGESAMT											
WISS. U. KÜNSTL. MITARBEITER AUF ZEIT	BAT I-II	335,5	278,0	57,5	20,5	5,0	61,5	5,0	56,5	248,0	27,6
WISS. U. KÜNSTL. MITARBEITER AUF DAUER	BAT I-II ZUSAMMEN	189,0 1201,5	162,0 1066,0	27,0 135,5	27,0 62,5	5,0	71,0 132,5	3,0 8,0	68,0 124,5	104,0 1127,5	15,5 89,1
OBER-/STUDIENDIREKTOREN, OBER-/STUDIENRAETE	A16-13	6,0	5,0	1,0						5,0	
FACHLEHRER, TECHNISCHE LEHRER	A12-10	2,0	2,0							2,0	
LEKTOREN	A13/BAT	2,0	1,0	1,0			2,0	1,0	1,0	1,0	
SONSTIGE LEHRKRAEFTE FUER BESONDERE AUFGABEN	BAT ZUSAMMEN	1,5 11,5	1,0 9,0	0,5 2,5						1,5 9,5	
HAUPTBERUFLICHES PERSONAL	ZUSAMMEN	2258,8	2073,8	185,0	66,5	5,0	134,5	9,0	125,5	2336,0	211,1
NEBENBERUFLICHES UND SONSTIGES PERSONAL											
EMERITI		29,0	26,0	3,0							
GASTPROFESSOREN, -DOZENTEN		4,0	4,0								
HONORARPROFESSOREN		35,0	35,0								
PRIVATDOZENTEN, APL. PROFESSOREN		17,0	15,0	2,0							
LEHRBEAUFTRAGTE		746,1	686,1	60,0							
TUTOREN		97,0	73,0	24,0							
WISS. HILFSKRAEFTE MIT ABSCHLUSSPRUEFUNG		443,0	324,0	119,0							
NEBENBERUFLICHES UND SONSTIGES PERSONAL	ZUSAMMEN	1371,1	1163,1	208,0							
	INSGESAMT	3629,9	3236,9	393,0	66,5	5,0	134,5	9,0	125,5	2336,0	211,1
POLITIK- UND SOZIAL- WISSENSCHAFTEN											
HAUPTBERUFLICHES PERSONAL											
PROFESSOREN	C4	312,2	303,2	9,0						360,5	40,0
PROFESSOREN	C3	170,0	156,0	14,0						199,0	29,0
PROFESSOREN AUF ZEIT	C2	9,0	8,0	1,0						11,0	2,0
PROFESSOREN AUF DAUER	C2	102,0	91,0	11,0						130,0	18,0
PROF., ABT.-VORST. U. PROFESSOREN, WISS. RAETE UND PROFESSOREN, LEITENDE OBERAERZTE	H3	6,0	6,0							6,0	
PROF., ABT.-VORST. U. PROFESSOREN, WISS. RAETE UND PROFESSOREN, OBERAERZTE	H2	5,0	5,0							8,0	1,0
	ZUSAMMEN	604,2	569,2	35,0						714,5	90,0
HOCHSCHULASSISTENTEN	C1	40,0	36,0	4,0						64,0	12,0
UNIVERSITAETSDOZENTEN	H2	13,0	12,0	1,0						13,0	
OBERASS., -INGENIEURE	H2/A14	6,0	5,0	1,0						7,0	1,0
WISS. ASSISTENTEN	H1	184,0	140,0	44,0	2,0					210,0	9,0
WISS. ASSISTENTEN	A13	165,0	136,0	29,0	2,0		12,0		12,0	134,0	16,0
LTD. AKAD./WISS. DIREKTOREN	A16									1,0	1,0
AKAD./WISS. DIREKTOREN	A15	11,0	11,0							14,0	
AKAD./WISSENSCHAFTLICHE OBERRAETE AUF ZEIT	A14	1,0	1,0							5,0	2,0
AKAD./WISSENSCHAFTLICHE OBERRAETE AUF DAUER	A14	105,0	94,0	11,0						116,0	2,0
AKAD./WISSENSCHAFTLICHE RAETE AUF ZEIT	A13	13,0	8,0	5,0						87,0	8,0
AKAD./WISSENSCHAFTLICHE RAETE AUF DAUER	A13	42,0	38,0	4,0						54,5	6,0
WISS. U. KÜNSTL. MITARBEITER AUF ZEIT	BAT I-II	442,5	324,0	118,5	136,5	3,0	234,5	90,0	144,5	114,5	16,5
WISS. U. KÜNSTL. MITARBEITER AUF DAUER	BAT I-II ZUSAMMEN	201,0 1183,5	148,0 917,0	53,0 266,5	26,0 166,5	3,0	110,0 356,5	29,0 119,0	81,0 237,5	83,5 839,5	7,0 68,5
OBER-/STUDIENDIREKTOREN, OBER-/STUDIENRAETE	A16-13	25,0	17,0	8,0						36,0	9,0
FACHLEHRER, TECHNISCHE LEHRER	A12-10	2,0	2,0							5,0	3,0
LEKTOREN	A13/BAT	1,0	1,0							1,0	
	ZUSAMMEN	28,0	20,0	8,0						42,0	12,0
HAUPTBERUFLICHES PERSONAL	ZUSAMMEN	1855,7	1542,2	313,5	166,5	3,0	356,5	119,0	237,5	1660,0	182,5

3 WISSENSCHAFTLICHES UND KÜNSTLERISCHES PERSONAL

3.3 WISSENSCHAFTLICHES UND KÜNSTLERISCHES PERSONAL NACH FACHERGROUPE, LEHR- UND FORSCHUNGSBEREICHEN, BESCHAEFTIGUNGSVERHAELTNIS SOWIE FINANZIERUNG UND ART DER STELLE 1980

FACHERGROUPE LEHR- UND FORSCHUNGSBEREICH DIENSTBEZEICHNUNG	BESOL- DUNGS- BZW. VERG.- GRUPPE	PERSONAL			DARUNTER TEILZEITBESCHAEFT.		PERSONEN, DIE NICHT AUS STELLENTITELN FINANZIERT WERDEN			STELLEN NACH DEM HAUSHALTS-/ STELLENPLAN	
		INS- GESAMT	MAENN- LICH	WEIB- LICH	ZUSAMMEN	M. WENIGER ALS DER HAELFTE D. REGEL- ARBEITS- ZEIT	ZUSAMMEN	DAVON		ZUSAMMEN	DARUNTER NICHT BESETZT
								AUS SON- STIGEN HAUSHALTS- MITTELN	AUS DRITT- MITTELN		
HOCHSCHULEN INSGESAMT											
NEBENBERUFLICHES UND SONSTIGES PERSONAL											
EMERITI		15,0	13,0	2,0							
GASTPROFESSOREN, -DOZENTEN		21,0	21,0								
HONORARPROFESSOREN		17,0	17,0								
PRIVATDOZENTEN, APL. PROFESSOREN		32,0	30,0	2,0							
LEHRBEAUFTRAGTE		488,0	405,0	83,0							
TUTOREN		137,0	92,0	45,0							
WISS. HILFSKRAEFTE MIT ABSCHLUSSPRUEFUNG		325,0	219,0	106,0							
NEBENBERUFLICHES UND SONSTIGES PERSONAL	ZUSAMMEN	1035,0	797,0	238,0							
	INSGESAMT	2890,7	2339,2	551,5	166,5	3,0	356,5	119,0	237,5	1660,0	182,5
SOZIALWESEN											
HAUPTBERUFLICHES PERSONAL											
PROFESSOREN	C4	43,0	34,0	9,0						41,0	6,0
PROFESSOREN	C3	302,5	232,5	70,0	1,0		8,0		8,0	329,5	35,0
PROFESSOREN AUF ZEIT	C2	41,0	30,0	11,0	1,0					47,0	6,0
PROFESSOREN AUF DAUER	C2	727,0	547,0	180,0	6,0	1,0	21,0	2,0	19,0	909,7	157,0
PROF., ABT. VORST. U. PROFESSOREN, WISS. RAETE UND PROFESSOREN, LEITENDE OBERAERZTE	H3	12,0	8,0	4,0						13,0	1,0
PROF., ABT. VORST. U. PROFESSOREN, WISS. RAETE UND PROFESSOREN, OBERAERZTE	H2	14,0	9,0	5,0						14,0	
	ZUSAMMEN	1139,5	860,5	279,0	8,0	1,0	29,0	2,0	27,0	1354,2	205,0
HOCHSCHULASSISTENTEN											
	C1	6,0	5,0	1,0						4,0	
UNIVERSITAETSDOZENTEN	H2	19,0	15,0	4,0						19,0	
WISS. ASSISTENTEN	H1	10,0	9,0	1,0						16,0	1,0
WISS. ASSISTENTEN	A13	11,0	10,0	1,0						22,0	8,0
AKAD./WISS. DIREKTOREN	A15	3,0	3,0							3,0	
AKAD./WISSENSCHAFTLICHE OBERRAETE AUF DAUER	A14	14,0	10,0	4,0						33,0	18,0
AKAD./WISSENSCHAFTLICHE RAETE AUF ZEIT	A13	2,0	2,0							2,0	
AKAD./WISSENSCHAFTLICHE RAETE AUF DAUER	A13	21,0	16,0	5,0						23,0	2,0
WISS. U. KUENSTL. MITARBEITER AUF ZEIT	BAT I-II	48,0	28,0	20,0	21,0	1,0	29,0	8,0	21,0	19,0	3,0
WISS. U. KUENSTL. MITARBEITER AUF DAUER	BAT I-II	25,0	20,0	5,0	2,0		4,0	4,0		21,0	4,0
	ZUSAMMEN	153,0	113,0	40,0	23,0	1,0	33,0	12,0	21,0	158,0	36,0
OBER-/STUDIENDIREKTOREN, OBER-/STUDIENRAETE											
FACHLEHRER, TECHNISCHE LEHRER	A16-13	5,0	3,0	2,0						7,0	
SONSTIGE LEHRKRAEFTE FUER BESONDERE AUFGABEN	A12-10	120,0	74,0	46,0	2,0		1,0	1,0		141,0	24,0
	BAT	93,0	52,0	41,0	2,0		2,5		2,5	73,0	7,0
	ZUSAMMEN	218,0	129,0	89,0	4,0		3,5	1,0	2,5	221,0	31,0
HAUPTBERUFLICHES PERSONAL	ZUSAMMEN	1516,5	1107,5	409,0	35,0	2,0	65,5	15,0	50,5	1737,2	272,0
NEBENBERUFLICHES UND SONSTIGES PERSONAL											
EMERITI		7,0	6,0	1,0							
GASTPROFESSOREN, -DOZENTEN		7,0	4,0	3,0							
PRIVATDOZENTEN, APL. PROFESSOREN		1,0	1,0								
LEHRBEAUFTRAGTE		2580,0	1751,0	829,0							
TUTOREN		90,0	76,0	14,0							
WISS. HILFSKRAEFTE MIT ABSCHLUSSPRUEFUNG		94,0	62,0	32,0							
NEBENBERUFLICHES UND SONSTIGES PERSONAL	ZUSAMMEN	2779,0	1900,0	879,0							
	INSGESAMT	4295,5	3007,5	1288,0	35,0	2,0	65,5	15,0	50,5	1737,2	272,0
RECHTSWISSENSCHAFT											
HAUPTBERUFLICHES PERSONAL											
PROFESSOREN	C4	564,7	560,7	4,0						617,0	46,0
PROFESSOREN	C3	115,5	109,5	6,0						142,5	25,0
PROFESSOREN AUF ZEIT	C2	4,0	4,0							15,0	2,0
PROFESSOREN AUF DAUER	C2	54,0	54,0							82,0	11,0
PROF., ABT. VORST. U. PROFESSOREN, WISS. RAETE UND PROFESSOREN, OBERAERZTE	H2	4,0	4,0							6,0	2,0
	ZUSAMMEN	742,2	732,2	10,0						862,5	86,0
HOCHSCHULASSISTENTEN											
	C1	13,0	11,0	2,0	1,0					68,0	10,5
UNIVERSITAETSDOZENTEN											
	H2	4,0	4,0							7,0	4,0

3 WISSENSCHAFTLICHES UND KUNSTLERISCHES PERSONAL

3.3 WISSENSCHAFTLICHES UND KUNSTLERISCHES PERSONAL NACH FACHGRUPPEN, LEHR- UND FORSCHUNGSBEREICHEN, BESCHAFTIGUNGSVERHAELTNIS SOWIE FINANZIERUNG UND ART DER STELLE 1980

FACHGRUPPE LEHR- UND FORSCHUNGSBEREICH DIENSTBEZEICHNUNG	BESOL- DUNGS- BZW. VERG.- GRUPPE	PERSONAL			DARUNTER TEILZEITBESCHAFT.		PERSONEN, DIE NICHT AUS STELLENTITELN FINANZIERT WERDEN			STELLEN NACH DEM HAUSHALTS-/ STELLENPLAN	
		INS- GESAMT	MAENN- LICH	WEIB- LICH	ZUSAMMEN	M. WENIGER ALS DER HAELFTE D. REGEL- ARBEITS- ZEIT	ZUSAMMEN	DARVON		ZUSAMMEN	DARUNTER NICHT BESETZT
								AUS SON- STIGEN HAUSHALTS MITTELN	AUS DRITT- MITTELN		
HOCHSCHULEN INSGESAMT											
OBERASS., -INGENIEURE	H2/A14	3,0	3,0							4,0	
WISS.-ASSISTENTEN	H1	202,0	173,0	29,0						246,0	12,0
WISS.-ASSISTENTEN	A13	229,0	203,0	26,0	41,0					187,0	38,5
LTD.AKAD./WISS.DIREKTOREN	A16	1,0	1,0							1,0	
AKAD./WISS.DIREKTOREN	A15	7,0	6,0	1,0						8,0	1,0
AKAD./WISSENSCHAFTLICHE OBERRAETE AUF ZEIT	A14									4,0	1,0
AKAD./WISSENSCHAFTLICHE OBERRAETE AUF DAUER	A14	61,0	58,0	3,0						68,0	4,0
AKAD./WISSENSCHAFTLICHE RAETE AUF ZEIT	A13	39,0	34,0	5,0						154,0	7,8
AKAD./WISSENSCHAFTLICHE RAETE AUF DAUER	A13	28,0	26,0	2,0						51,0	4,0
WISS.U.KUENSTL.MITARBEITER AUF ZEIT	BAT I-II	563,0	463,0	100,0	214,0	93,0	63,0	46,0	17,0	284,0	30,9
WISS.U.KUENSTL.MITARBEITER AUF DAUER	BAT I-II ZUSAMMEN	114,0 1251,0	91,0 1062,0	23,0 189,0	24,0 279,0	93,0	45,0 108,0	32,0 78,0	13,0 30,0	100,0 1114,0	6,5 109,7
OBER-/STUDIENDIREKTOREN, OBER-/STUDIENRAETE	A16-13	7,0	7,0							14,0	3,0
FACHLEHRER, TECHNISCHE LEHRER	A12-10 ZUSAMMEN	7,0	7,0							1,0 15,0	3,0
HAUPTBERUFLICHES PERSONAL	ZUSAMMEN	2013,2	1812,2	201,0	280,0	93,0	108,0	78,0	30,0	2059,5	209,2
NEBENBERUFLICHES UND SONSTIGES PERSONAL											
EMERITI		59,0	58,0	1,0							
GASTPROFESSOREN, -DOZENTEN		4,0	4,0								
HONORARPROFESSOREN		86,0	85,0	1,0							
PRIVATDOZENTEN, APL. PROFESSOREN		37,0	37,0								
LEHRBEAUFTRAGTE TUTOREN		502,0 125,0	484,0 80,0	18,0 45,0							
WISS.HILFSKRAEFTE MIT ABSCHLUSSPRUEFUNG		1304,0	984,0	320,0							
NEBENBERUFLICHES UND SONSTIGES PERSONAL	ZUSAMMEN	2117,0	1732,0	385,0							
	INSGESAMT	4130,2	3544,2	586,0	280,0	93,0	108,0	78,0	30,0	2059,5	209,2
VERWALTUNGSWISS., VERWALTUNGSWESEN											
HAUPTBERUFLICHES PERSONAL											
PROFESSOREN	C4	4,3	4,3							5,0	
PROFESSOREN	C3	79,0	79,0							96,0	20,0
PROFESSOREN AUF ZEIT	C2	2,0	2,0							4,0	2,0
PROFESSOREN AUF DAUER	C2	145,0	136,0	9,0	2,0					159,0	16,0
PROF., ABT.VORST.U.PROFESSOREN, WISS.RAETE UND PROFESSOREN, OBERRAERZTE	H2 ZUSAMMEN	84,0 314,3	80,0 301,3	4,0 13,0	2,0					108,0 372,0	24,0 62,0
WISS.-ASSISTENTEN	A13	1,0	1,0							1,0	
LTD.AKAD./WISS.DIREKTOREN	A16	8,1	8,1		1,0					8,0	1,0
AKAD./WISS.DIREKTOREN	A15	19,1	18,1	1,0	1,0					28,0	8,0
AKAD./WISSENSCHAFTLICHE OBERRAETE AUF ZEIT	A14	15,0	13,0	2,0			3,0	3,0		26,0	16,0
AKAD./WISSENSCHAFTLICHE OBERRAETE AUF DAUER	A14	10,0	9,0	1,0	6,0	2,0				18,5	9,0
AKAD./WISSENSCHAFTLICHE RAETE AUF ZEIT	A13	2,0	2,0							3,0	1,0
AKAD./WISSENSCHAFTLICHE RAETE AUF DAUER	A13	30,0	30,0		1,0					34,0	10,0
WISS.U.KUENSTL.MITARBEITER AUF ZEIT	BAT I-II	7,0	7,0							6,0	
WISS.U.KUENSTL.MITARBEITER AUF DAUER	BAT I-II ZUSAMMEN	2,0 94,2	2,0 90,2	4,0	10,0	2,0	3,0	3,0		0,5 125,0	45,0
OBER-/STUDIENDIREKTOREN, OBER-/STUDIENRAETE	A16-13	170,0	166,0	4,0	1,0		1,0	1,0		187,0	26,5
FACHLEHRER, TECHNISCHE LEHRER	A12-10	36,2	36,2		1,0		3,0	3,0		32,0	4,0
SONSTIGE LEHRKRAEFTE FUER BESONDERE AUFGABEN	BAT ZUSAMMEN	45,3 251,5	43,3 245,5	2,0 6,0	2,0		4,0	4,0		55,3 274,3	11,0 41,5
HAUPTBERUFLICHES PERSONAL	ZUSAMMEN	660,0	637,0	23,0	14,0	2,0	7,0	7,0		771,3	148,5

3 WISSENSCHAFTLICHES UND KÜNSTLERISCHES PERSONAL

3.3 WISSENSCHAFTLICHES UND KÜNSTLERISCHES PERSONAL NACH FACHERGRUPPEN, LEHR- UND FORSCHUNGSBEREICHEN,
BE SCHAFTIGUNGSVERHÄLTNIS SOWIE FINANZIERUNG UND ART DER STELLE 1980

FACHERGRUPPE LEHR- UND FORSCHUNGSBEREICH DIENSTBEZEICHNUNG	BESOL- DUNGS- BZW. VERG.- GRUPPE	PERSONAL			DARUNTER TEILZEITBESCHAFT.		PERSONEN, DIE NICHT AUS STELLENTITELN FINANZIERT WERDEN			STELLEN NACH DEM HAUSHALTS-/ STELLENPLAN	
		INS- GESAMT	MAENN- LICH	WEIB- LICH	ZUSAMMEN	M. WENIGER ALS DER HAELFTE D. REGEL- ARBEITS- ZEIT	ZUSAMMEN	DAVON		ZUSAMMEN	DARUNTER NICHT BESETZT
								AUS SON- STIGEN HAUSHALTS- MITTELN	AUS DRITT- MITTELN		
HOCHSCHULEN INSGESAMT											
NEBENBERUFLICHES UND SONSTIGES PERSONAL LEHRBEAUFTRAGTE NEBENBERUFLICHES UND SONSTIGES PERSONAL	ZUSAMMEN	1162,0	1113,0	49,0							
	INSGESAMT	1822,0	1750,0	72,0	14,0	2,0	7,0	7,0		771,3	148,5
WIRTSCHAFTSWISSEN- SCHAFTEN											
HAUPTBERUFLICHES PERSONAL											
PROFESSOREN	C4	336,4	332,4	4,0						358,0	34,0
PROFESSOREN	C3	280,0	270,0	10,0						313,0	31,0
PROFESSOREN AUF ZEIT	C2	75,0	70,0	5,0			2,0	2,0		101,0	16,0
PROFESSOREN AUF DAUER	C2	264,4	256,4	8,0	1,0					306,5	35,0
PROF., ABT. VORST. U. PROFESSOREN, WISS. RAETE UND PROFESSOREN, LEITENDE OBERAERZTE	H3	11,0	11,0							13,0	1,0
PROF., ABT. VORST. U. PROFESSOREN, WISS. RAETE UND PROFESSOREN, OBERAERZTE	H2	7,0	7,0							6,0	
	ZUSAMMEN	973,8	946,8	27,0	1,0		2,0	2,0		1097,5	117,0
HOCHSCHULASSISTENTEN	C1	36,0	34,0	2,0						87,0	16,0
UNIVERSITAETSDOZENTEN	H2	1,0	1,0								
OBERASS., -INGENIEURE	H2/A14	7,0	7,0							9,0	1,0
WISS. ASSISTENTEN	H1	73,0	62,0	11,0						104,0	11,0
WISS. ASSISTENTEN	A13	294,0	269,0	25,0	31,0		1,0		1,0	274,5	23,3
LTD. AKAD./WISS. DIREKTOREN	A16									1,0	1,0
AKAD./WISS. DIREKTOREN	A15	6,0	6,0							10,0	
AKAD./WISSENSCHAFTLICHE OBERRAETE AUF ZEIT	A14	1,0	1,0							5,0	3,0
AKAD./WISSENSCHAFTLICHE OBERRAETE AUF DAUER	A14	66,0	64,0	2,0						74,0	1,0
AKAD./WISSENSCHAFTLICHE RAETE AUF ZEIT	A13	26,0	23,0	3,0						232,5	19,0
AKAD./WISSENSCHAFTLICHE RAETE AUF DAUER	A13	56,0	55,0	1,0						84,0	4,5
WISS. U. KUENSTL. MITARBEITER AUF ZEIT	BAT I-II	653,0	565,0	88,0	102,0		135,0	37,0	98,0	208,5	26,4
WISS. U. KUENSTL. MITARBEITER AUF DAUER	BAT I-II	108,0	95,0	13,0	14,0	2,0	43,0	33,0	10,0	102,5	2,0
	ZUSAMMEN	1291,0	1148,0	143,0	147,0	2,0	179,0	70,0	109,0	1105,0	92,2
OBER-/STUDIENDIREKTOREN, OBER-/STUDIENRAETE SONSTIGE LEHRKRAEFTE FUER BESONDERE AUFGABEN	A16-13	9,0	9,0							10,0	
	BAT	21,0	13,0	8,0			2,0	2,0		17,0	
	ZUSAMMEN	30,0	22,0	8,0			2,0	2,0		27,0	
HAUPTBERUFLICHES PERSONAL	ZUSAMMEN	2330,8	2150,8	180,0	148,0	2,0	183,0	74,0	109,0	2316,5	225,2
NEBENBERUFLICHES UND SONSTIGES PERSONAL											
EMERITI		12,0	12,0								
GASTPROFESSOREN, -DOZENTEN		8,0	8,0								
HONORARPROFESSOREN		23,0	23,0								
PRIVATDOZENTEN, APL. PROFESSOREN		11,0	11,0								
LEHRBEAUFTRAGTE		779,0	709,0	70,0							
TUTOREN		138,0	108,0	30,0							
WISS. HILFSKRAEFTE MIT ABSCHLUSSP RUEFUNG		282,0	219,0	63,0							
NEBENBERUFLICHES UND SONSTIGES PERSONAL	ZUSAMMEN	1253,0	1090,0	163,0							
	INSGESAMT	3583,8	3240,8	343,0	148,0	2,0	183,0	74,0	109,0	2316,5	225,2
WIRTSCHAFTSING.- WESEN											
HAUPTBERUFLICHES PERSONAL											
PROFESSOREN	C4	6,0	6,0							10,0	4,0
PROFESSOREN	C3	87,5	87,5							96,0	5,0
PROFESSOREN AUF ZEIT	C2	6,0	6,0							9,0	1,0
PROFESSOREN AUF DAUER	C2	79,4	79,4							89,0	11,0
	ZUSAMMEN	178,9	178,9							204,0	21,0
HOCHSCHULASSISTENTEN	C1	3,0	3,0							5,0	2,0
WISS. ASSISTENTEN	H1	12,0	12,0							12,0	
WISS. ASSISTENTEN	A13	5,0	5,0		3,0					4,0	0,5
AKAD./WISS. DIREKTOREN	A15	2,0	2,0							2,0	
AKAD./WISSENSCHAFTLICHE OBERRAETE AUF ZEIT	A14	4,0	3,0	1,0						5,0	1,0
AKAD./WISSENSCHAFTLICHE RAETE AUF DAUER	A13	1,0	1,0							1,0	
WISS. U. KUENSTL. MITARBEITER AUF ZEIT	BAT I-II	13,0	13,0		2,0		5,0		5,0	9,0	1,0

3 WISSENSCHAFTLICHES UND KÜNSTLERISCHES PERSONAL

3.3 WISSENSCHAFTLICHES UND KÜNSTLERISCHES PERSONAL NACH FACHGRUPPEN, LEHR- UND FORSCHUNGSBEREICHEN, BESCHAFTIGUNGSVERHÄLTNISSOWIE FINANZIERUNG UND ART DER STELLE 1980

FACHGRUPPE LEHR- UND FORSCHUNGSBEREICH DIENSTBEZEICHNUNG	BESOL- DUNGS- BZW. VERG.- GRUPPE	PERSONAL			DARUNTER TEILZEITBESCHAFT.		PERSONEN, DIE NICHT AUS STELLENTITELN FINANZIERT WERDEN			STELLEN NACH DEM HAUSHALTS-/ STELLENPLAN	
		INS- GESAMT	MAENN- LICH	WEIB- LICH	ZUSAMMEN	M. WENIGER ALS DER HAELFTE D. REGEL- ARBEITS- ZEIT	ZUSAMMEN	DAVON		ZUSAMMEN	DARUNTER NICHT BESETZT
								AUS SON- STIGEN HAUSHALTS- MITTELN	AUS DRITT- MITTELN		
HOCHSCHULEN INSGESAMT											
WISS.U. KUENSTL.-MITARBEITER AUF DAUER	BAT I-II ZUSAMMEN	1,0 38,0	1,0 37,0	1,0	5,0		5,0		5,0	1,0 34,0	2,5
OBER-/STUDIENDIREKTOREN, OBER-/STUDIENRAETE FACHLEHRER, TECHNISCHE LEHRER	A16-13 A12-10 A13/BAT	9,0 5,0 2,0	9,0 5,0 2,0							4,0 6,0 2,0	1,0 1,0
SONSTIGE LEHRKRAEFTE FUER BESONDERE AUFGABEN	BAT ZUSAMMEN	1,0 17,0	1,0 17,0							1,0 13,0	2,0
HAUPTBERUFLICHES PERSONAL	ZUSAMMEN	236,9	235,9	1,0	5,0		5,0		5,0	256,0	27,5
NEBENBERUFLICHES UND SONSTIGES PERSONAL											
HONORARPROFESSOREN		1,0	1,0								
PRIVATDOZENTEN, APL.-PROFESSOREN		4,0	4,0								
LEHRBEAUFTRAGTE		129,0	123,0	6,0							
TUTOREN		52,5	46,5	6,0							
NEBENBERUFLICHES UND SONSTIGES PERSONAL	ZUSAMMEN	186,5	174,5	12,0							
	INSGESAMT	423,4	410,4	13,0	5,0		5,0		5,0	256,0	27,5
WIRTSCHAFTS-UND GESELL- SCHAFTSWISS. ZUSAMMEN											
HAUPTBERUFLICHES PERSONAL											
PROFESSOREN	C4	1615,1	1583,1	32,0						1786,0	174,0
PROFESSOREN	C3	1226,6	1113,6	113,0	1,0		8,0		8,0	1406,5	176,0
PROFESSOREN AUF ZEIT	C2	161,2	144,2	17,0	3,0	1,0	2,0	2,0	2,0	211,0	33,0
PROFESSOREN AUF DAUER	C2	1837,8	1602,8	235,0	11,0		21,0	2,0	19,0	2200,2	285,0
PROF., ABT.-VORST. U. PROFESSOREN, WISS.-RAETE UND PROFESSOREN, LEITENDE OBERAERZTE	H3	31,0	27,0	4,0						34,0	2,0
PROF., ABT.-VORST. U. PROFESSOREN, WISS.-RAETE UND PROFESSOREN, OBERAERZTE	H2 ZUSAMMEN	114,0 4985,7	105,0 4575,7	9,0 410,0	15,0	1,0	31,0	4,0	27,0	143,0 5780,7	27,0 697,0
HOCHSCHULASSISTENTEN	C1	111,0	101,0	10,0	1,0					251,0	46,5
UNIVERSITAETSDOZENTEN	H2	67,0	61,0	6,0						74,0	8,0
OBERASS., -INGENIEURE	H2/A14	30,0	29,0	1,0						37,0	2,0
WISS.-ASSISTENTEN	H1	903,0	789,0	114,0	7,0		13,0		13,0	1048,0	53,0
WISS.-ASSISTENTEN	A13	755,0	664,0	91,0	87,0					670,5	94,3
LTD.-AKAD./WISS.-DIREKTOREN	A16	9,1	9,1		1,0					12,0	3,0
AKAD./WISS.-DIREKTOREN	A15	55,1	51,1	4,0	1,0					70,0	9,0
AKAD./WISSENSCHAFTLICHE OBERRAETE AUF ZEIT	A14	21,0	18,0	3,0			3,0	3,0		45,0	23,0
AKAD./WISSENSCHAFTLICHE OBERRAETE AUF DAUER	A14	369,0	342,0	27,0	6,0	2,0				442,5	41,0
AKAD./WISSENSCHAFTLICHE RAETE AUF ZEIT	A13	87,0	74,0	13,0						502,0	38,3
AKAD./WISSENSCHAFTLICHE RAETE AUF DAUER	A13	214,0	199,0	15,0	1,0					300,5	31,0
WISS.U. KUENSTL.-MITARBEITER AUF ZEIT	BAT I-II	2062,0	1678,0	384,0	496,0	102,0	528,0	186,0	342,0	889,0	105,4
WISS.U. KUENSTL.-MITARBEITER AUF DAUER	BAT I-II ZUSAMMEN	640,0 5212,2	519,0 4433,2	121,0 779,0	94,0 693,0	2,0 106,0	273,0 817,0	101,0 290,0	172,0 527,0	412,5 4503,0	35,0 443,0
OBER-/STUDIENDIREKTOREN, OBER-/STUDIENRAETE FACHLEHRER, TECHNISCHE LEHRER	A16-13 A12-10 A13/BAT	231,0 165,2 5,0	216,0 119,2 4,0	15,0 46,0 1,0	1,0 3,0		1,0 4,0 2,0	1,0 4,0 1,0		263,0 187,0 4,0	39,5 32,0
SONSTIGE LEHRKRAEFTE FUER BESONDERE AUFGABEN	BAT ZUSAMMEN	161,8 563,0	110,3 449,5	51,5 113,5	2,0 6,0		4,5 11,5	2,0 8,0	2,5 3,5	147,8 601,8	18,0 89,5
HAUPTBERUFLICHES PERSONAL	ZUSAMMEN	10871,9	9559,4	1312,5	715,0	107,0	859,5	302,0	557,5	11136,5	1276,0
NEBENBERUFLICHES UND SONSTIGES PERSONAL											
ENERITI		122,0	115,0	7,0							
GASTPROFESSOREN, -DOZENTEN		44,0	41,0	3,0							
HONORARPROFESSOREN		162,0	161,0	1,0							
PRIVATDOZENTEN, APL.-PROFESSOREN		102,0	98,0	4,0							
LEHRBEAUFTRAGTE		6386,1	5271,1	1115,0							
TUTOREN		639,5	475,5	164,0							
WISS.-HILFSKRAEFTE MIT ABSCHLUSSPRUEFUNG		2448,0	1808,0	640,0							
NEBENBERUFLICHES UND SONSTIGES PERSONAL	ZUSAMMEN	9903,6	7969,6	1934,0							
	INSGESAMT	20775,5	17529,0	3246,5	715,0	107,0	859,5	302,0	557,5	11136,5	1276,0

3 WISSENSCHAFTLICHES UND KÜNSTLERISCHES PERSONAL

3.3 WISSENSCHAFTLICHES UND KÜNSTLERISCHES PERSONAL NACH FACHERGRUPPEN, LEHR- UND FORSCHUNGSBEREICHEN, BESCHÄFTIGUNGSVERHÄLTNISSOWIE FINANZIERUNG UND ART DER STELLE 1980

FACHERGRUPPE LEHR- UND FORSCHUNGSBEREICH DIENSTBEZEICHNUNG	BESOL- DUNGS- BZH. VERG.- GRUPPE	PERSONAL			DARUNTER TEILZEITBESCHAEFT.		PERSONEN, DIE NICHT AUS STELLENTITELN FINANZIERT WERDEN			STELLEN NACH DEM HAUSHALTS-/ STELLENPLAN	
		INS- GESAMT	MAENN- LICH	WEIB- LICH	ZUSAMMEN	M. WENIGER ALS DER HAELFTE D. REGEL- ARBEITS- ZEIT	ZUSAMMEN	DAVON		ZUSAMMEN	DARUNTER NICHT BESETZT
								AUS SON- STIGEN HAUSHALTS- MITTELN	AUS DRITT- MITTELN		
HOCHSCHULEN INSGESAMT											
MATHEMATIK, NATURWISSENSCHAFTEN											
MATHEMATIK, NATUR- WISSENSCHAFTEN ALLGEM.											
HAUPTBERUFLICHES PERSONAL											
PROFESSOREN	C4	203,5	199,5	4,0						237,5	35,0
PROFESSOREN	C3	208,0	203,0	5,0						226,0	25,0
PROFESSOREN AUF ZEIT	C2	6,0	6,0							5,0	1,0
PROFESSOREN AUF DAUER	C2	148,0	145,0	3,0						167,0	15,0
PROF., ABT. VORST. U. PROFESSOREN, WISS. RAETE UND PROFESSOREN, LEITENDE OBERAERZTE	H3	4,0	4,0							4,0	
PROF., ABT. VORST. U. PROFESSOREN, WISS. RAETE UND PROFESSOREN, OBERAERZTE	H2	5,5	5,5							11,5	1,0
ZUSAMMEN		575,0	563,0	12,0						651,0	77,0
HOCHSCHULASSISTENTEN	C1	27,0	27,0							37,0	9,0
UNIVERSITAETSDOZENTEN	H2	24,0	24,0							26,0	4,0
OBERRASS., -INGENIEURE	H2/A14	9,0	9,0							12,0	1,0
WISS. ASSISTENTEN	H1	37,0	34,0	3,0						52,0	13,0
WISS. ASSISTENTEN	A13	98,0	92,0	6,0	2,0					152,0	40,5
AKAD./WISS. DIREKTOREN	A15	14,0	14,0							19,0	
AKAD./WISSENSCHAFTLICHE OBERRAETE AUF ZEIT	A14	1,0	1,0							2,0	
AKAD./WISSENSCHAFTLICHE OBERRAETE AUF DAUER	A14	73,0	69,0	4,0						75,0	1,0
AKAD./WISSENSCHAFTLICHE RAETE AUF ZEIT	A13	4,0	1,0	3,0						14,0	1,7
AKAD./WISSENSCHAFTLICHE RAETE AUF DAUER	A13	40,0	37,0	3,0						48,0	5,0
WISS.-U. KUENSTL. MITARBEITER AUF ZEIT	BAT I-II	222,0	204,0	18,0	18,0	1,0	41,5	4,0	37,5	142,0	15,9
WISS.-U. KUENSTL. MITARBEITER AUF DAUER	BAT I-II	66,5	58,0	8,5	3,0		41,0	5,0	36,0	22,0	2,0
ZUSAMMEN		588,5	543,0	45,5	23,0	1,0	82,5	9,0	73,5	564,0	84,1
OBER-/STUDIENDIREKTOREN, OBER-/STUDIENRAETE	A16-13	10,0	7,0	3,0	1,0					17,0	
FACHLEHRER, TECHNISCHE LEHRER	A12-10	14,0	14,0							14,0	
LEKTOREN	A13/BAT	4,0	4,0							3,0	
SONSTIGE LEHRKRAEFTE FUER BESONDERE AUFGABEN	BAT	2,0	2,0								
ZUSAMMEN		30,0	27,0	3,0	1,0					34,0	
HAUPTBERUFLICHES PERSONAL	ZUSAMMEN	1220,5	1160,0	60,5	24,0	1,0	82,5	9,0	73,5	1286,0	170,1
NEBENBERUFLICHES UND SONSTIGES PERSONAL											
EMERITI		34,0	33,0	1,0							
GASTPROFESSOREN, -DOZENTEN		9,0	8,0	1,0							
HONORARPROFESSOREN		36,0	36,0								
PRIVATDOZENTEN, APL.-PROFESSOREN		44,0	44,0								
LEHRBEAUFTRAGTE		226,0	218,0	8,0							
TUTOREN		215,0	178,0	37,0							
WISS.-HILFSKRAEFTE MIT ABSCHLUSSPRUEFUNG		143,0	108,5	34,5							
NEBENBERUFLICHES UND SONSTIGES PERSONAL	ZUSAMMEN	707,0	625,5	81,5							
	INSGESAMT	1927,5	1785,5	142,0	24,0	1,0	82,5	9,0	73,5	1286,0	170,1
MATHEMATIK											
HAUPTBERUFLICHES PERSONAL											
PROFESSOREN	C4	304,5	304,5				1,0	1,0		331,5	20,0
PROFESSOREN	C3	187,0	185,0	2,0						216,0	21,0
PROFESSOREN AUF ZEIT	C2	3,0	3,0							9,0	1,0
PROFESSOREN AUF DAUER	C2	93,0	93,0							117,0	17,0
PROF., ABT. VORST. U. PROFESSOREN, WISS. RAETE UND PROFESSOREN, LEITENDE OBERAERZTE	H3	8,0	8,0							8,0	
PROF., ABT. VORST. U. PROFESSOREN, WISS. RAETE UND PROFESSOREN, OBERAERZTE	H2									1,0	
ZUSAMMEN		595,5	593,5	2,0			1,0	1,0		682,5	59,0
HOCHSCHULASSISTENTEN	C1	10,0	10,0							46,0	1,0
UNIVERSITAETSDOZENTEN	H2	25,0	24,0	1,0						27,0	3,0
OBERRASS., -INGENIEURE	H2/A14	39,0	37,0	2,0						49,0	4,0
WISS. ASSISTENTEN	H1	349,5	318,5	31,0						378,5	20,0
WISS. ASSISTENTEN	A13	137,0	127,0	10,0	2,0		2,0	2,0		93,0	13,0
LTD. AKAD./WISS. DIREKTOREN	A16									1,0	
AKAD./WISS. DIREKTOREN	A15	12,0	12,0							16,0	

3 WISSENSCHAFTLICHES UND KÜNSTLERISCHES PERSONAL

3.3 WISSENSCHAFTLICHES UND KÜNSTLERISCHES PERSONAL NACH FACHERGRUPPEN, LEHR- UND FORSCHUNGSBEREICHEN,
BESCHÄFTIGUNGSVERHÄLTNISSOWIE FINANZIERUNG UND ART DER STELLE 1980

FACHERGRUPPE LEHR- UND FORSCHUNGSBEREICH DIENSTBEZEICHNUNG	BESOL- DUNGS- BZW. VERG.- GRUPPE	PERSONAL			DARUNTER TEILZEITBESCHAFT.		PERSONEN, DIE NICHT AUS STELLENTITELN FINANZIERT WERDEN			STELLEN NACH DEM HAUSHALTS-/ STELLENPLAN	
		INS- GESAMT	MAENN- LICH	WEIB- LICH	ZUSAMMEN	M.WENIGER ALS DER HAELFTE D. REGEL- ARBEITS- ZEIT	ZUSAMMEN	DAVON		ZUSAMMEN	DARUNTER NICHT BESETZT
								AUS SON- STIGEN HAUSHALTS- MITTELEN	AUS DRITT- MITTELEN		
HOCHSCHULEN INSGESAMT											
AKAD./WISSENSCHAFTLICHE OBERRAETE AUF ZEIT	A14	1,0	1,0							5,0	4,0
AKAD./WISSENSCHAFTLICHE OBERRAETE AUF DAUER	A14	151,0	149,0	2,0						156,0	1,0
AKAD./WISSENSCHAFTLICHE RAETE AUF ZEIT	A13	9,0	8,0	1,0						83,0	8,0
AKAD./WISSENSCHAFTLICHE RAETE AUF DAUER	A13	26,0	24,0	2,0						45,0	2,0
WISS.U.KUENSTL.MITARBEITER AUF ZEIT	BAT I-II	203,0	193,0	10,0	20,0	6,0	16,0	1,0	15,0	81,0	8,0
WISS.U.KUENSTL.MITARBEITER AUF DAUER	BAT I-II	121,0	108,0	13,0	35,0	1,0	44,0	2,0	42,0	79,5	10,0
	ZUSAMMEN	1073,5	1001,5	72,0	57,0	7,0	62,0	5,0	57,0	1014,0	73,0
OBER-/STUDIENDIREKTOREN, OBER-/STUDIENRAETE	A16-13	21,0	19,0	2,0						31,0	7,0
FACHLEHRER, TECHNISCHE LEHRER	A12-10	1,0	1,0							2,0	
SONSTIGE LEHRKRAEFTE FUER BESONDERE AUFGABEN	BAT	1,0	1,0								
	ZUSAMMEN	23,0	21,0	2,0						33,0	7,0
HAUPTBERUFLICHES PERSONAL	ZUSAMMEN	1702,0	1626,0	76,0	57,0	7,0	63,0	6,0	57,0	1775,5	140,0
NEBENBERUFLICHES UND SONSTIGES PERSONAL											
EMERITI		7,0	7,0								
GASTPROFESSOREN, -DOZENTEN		11,0	11,0								
HONORARPROFESSOREN		1,0	1,0								
PRIVATDOZENTEN, APL. PROFESSOREN		2,0	2,0								
LEHRBEAUFTRAGTE		76,0	69,0	7,0							
TUTOREN		20,0	19,0	1,0							
WISS.HILFSKRAEFTE MIT ABSCHLUSSPRUEFUNG		156,0	125,0	31,0							
NEBENBERUFLICHES UND SONSTIGES PERSONAL	ZUSAMMEN	273,0	234,0	39,0							
	INSGESAMT	1975,0	1860,0	115,0	57,0	7,0	63,0	6,0	57,0	1775,5	140,0
INFORMATIK											
HAUPTBERUFLICHES PERSONAL											
PROFESSOREN	C4	88,0	88,0							98,0	10,0
PROFESSOREN	C3	54,5	54,5							69,5	8,0
PROFESSOREN AUF ZEIT	C2	1,0		1,0						2,0	
PROFESSOREN AUF DAUER	C2	63,0	63,0							75,0	6,0
	ZUSAMMEN	206,5	205,5	1,0						244,5	24,0
HOCHSCHULASSISTENTEN	C1	10,0	10,0							16,0	1,0
UNIVERSITAETSDOZENTEN	H2	4,0	4,0							6,0	1,0
OBERSS., -INGENIEURE	H2/A14	9,0	9,0							18,0	2,0
WISS.ASSISTENTEN	H1	31,0	28,0	3,0						36,0	4,0
WISS.ASSISTENTEN	A13	25,0	22,0	3,0	1,0					25,0	3,5
AKAD./WISS.DIREKTOREN	A15	7,0	6,0	1,0						9,0	
AKAD./WISSENSCHAFTLICHE OBERRAETE AUF ZEIT	A14									1,0	
AKAD./WISSENSCHAFTLICHE OBERRAETE AUF DAUER	A14	22,0	22,0							27,0	1,0
AKAD./WISSENSCHAFTLICHE RAETE AUF ZEIT	A13	13,0	12,0	1,0						29,0	6,0
AKAD./WISSENSCHAFTLICHE RAETE AUF DAUER	A13	12,0	12,0							20,5	1,0
WISS.U.KUENSTL.MITARBEITER AUF ZEIT	BAT I-II	240,0	221,0	19,0	10,0	5,0	94,0	4,0	90,0	96,0	6,0
WISS.U.KUENSTL.MITARBEITER AUF DAUER	BAT I-II	142,0	136,0	6,0	9,0	1,0	50,0	4,0	46,0	103,0	8,0
	ZUSAMMEN	505,0	472,0	33,0	20,0	6,0	144,0	8,0	136,0	370,5	32,5
OBER-/STUDIENDIREKTOREN, OBER-/STUDIENRAETE	A16-13	1,0	1,0							3,0	
FACHLEHRER, TECHNISCHE LEHRER	A12-10	1,0	1,0							2,0	1,0
	ZUSAMMEN	2,0	2,0							5,0	1,0
HAUPTBERUFLICHES PERSONAL	ZUSAMMEN	723,5	689,5	34,0	20,0	6,0	144,0	8,0	136,0	636,0	58,5

3 WISSENSCHAFTLICHES UND KÜNSTLERISCHES PERSONAL

3.3 WISSENSCHAFTLICHES UND KÜNSTLERISCHES PERSONAL NACH FACHGRUPPEN, LEHR- UND FORSCHUNGSBEREICHEN, BESCHAFTIGUNGSVERHÄLTNIS SOWIE FINANZIERUNG UND ART DER STELLE 1980

FACHGRUPPE LEHR- UND FORSCHUNGSBEREICH DIENSTBEZEICHNUNG	BESOL- DUNGS- BZW. VERG.- GRUPPE	PERSONAL			DARUNTER TEILZEITBESCHAFT.		PERSONEN, DIE NICHT AUS STELLENTITELN FINANZIERT WERDEN			STELLEN NACH DEM HAUSHALTS-/ STELLENPLAN	
		INS- GESAMT	MAENN- LICH	WEIB- LICH	ZUSAMMEN	M. WENIGER ALS DER HAELFTE D. REGEL- ARBEITS- ZEIT	ZUSAMMEN	DAVON		ZUSAMMEN	DARUNTER NICHT BESETZT
								AUS SON- STIGEN HAUSHALTS MITTELN	AUS DRITT- MITTELN		
HOCHSCHULEN INSGESAMT											
NEBENBERUFLICHES UND SONSTIGES PERSONAL		5,0	5,0								
GASTPROFESSOREN, -DOZENTEN		2,0	2,0								
HONORARPROFESSOREN		79,0	73,0	6,0							
LEHRBEAUFTRAGTE											
WISS.HILFSKRÄFTE MIT ABSCHLUSSPRÜFUNG		45,0	35,0	10,0							
NEBENBERUFLICHES UND SONSTIGES PERSONAL	ZUSAMMEN	131,0	115,0	16,0							
	INSGESAMT	854,5	804,5	50,0	20,0	6,0	144,0	8,0	136,0	636,0	58,5
PHYSIK, ASTRONOMIE											
HAUPTBERUFLICHES PERSONAL											
PROFESSOREN	C4	444,0	441,0	3,0						484,0	38,0
PROFESSOREN	C3	337,5	336,0	1,5						373,5	24,0
PROFESSOREN AUF ZEIT	C2	10,0	10,0							14,0	1,0
PROFESSOREN AUF DAUER	C2	194,0	190,0	4,0						221,0	25,0
PROF., ABT. VORST. U. PROFESSOREN, WISS. RAETE UND PROFESSOREN, LEITENDE OBERAERZTE	H3	10,0	10,0							11,0	
PROF., ABT. VORST. U. PROFESSOREN, WISS. RAETE UND PROFESSOREN, OBERAERZTE	H2	4,0	4,0							13,0	1,0
	ZUSAMMEN	999,5	991,0	8,5						1116,5	89,0
HOCHSCHULASSISTENTEN	C1	40,0	40,0							99,0	14,0
UNIVERSITAETSDOZENTEN	H2	19,0	18,0	1,0						28,0	
UBERASS., -INGENIEURE	H2/A14	59,0	58,0	1,0						66,0	5,0
WISS. ASSISTENTEN	H1	400,5	390,5	10,0	5,0					430,5	18,0
WISS. ASSISTENTEN	A13	326,0	321,0	5,0	3,0		47,0		47,0	205,0	30,5
LTD. AKAD./WISS. DIREKTOREN	A16	1,0	1,0							2,0	
AKAD./WISS. DIREKTOREN	A15	48,0	46,0	2,0						58,0	1,0
AKAD./WISSENSCHAFTLICHE OBERRAETE AUF ZEIT	A14	2,0	2,0							2,0	
AKAD./WISSENSCHAFTLICHE OBERRAETE AUF DAUER	A14	219,0	217,0	2,0						233,5	7,0
AKAD./WISSENSCHAFTLICHE RAETE AUF ZEIT	A13	32,0	32,0		2,0					182,5	4,5
AKAD./WISSENSCHAFTLICHE RAETE AUF DAUER	A13	77,0	76,0	1,0	1,0					95,5	2,5
WISS. U. KUENSTL. MITARBEITER AUF ZEIT	BAT I-II	1030,0	985,0	45,0	316,0	14,0	519,0	19,0	500,0	319,0	28,7
WISS. U. KUENSTL. MITARBEITER AUF DAUER	BAT I-II	725,5	695,5	30,0	175,0	3,0	389,0	57,0	332,0	301,0	20,5
	ZUSAMMEN	2939,0	2842,0	97,0	502,0	17,0	955,0	76,0	879,0	1923,0	117,7
OBER-/STUDIENDIREKTOREN, OBER-/STUDIENRAETE SONSTIGE LEHRKRÄFTE FUER BESONDERE AUFGABEN	A16-13	21,0	18,0	3,0	2,0					34,0	6,0
	BAT	7,0	7,0		1,0		5,0		5,0	1,0	
	ZUSAMMEN	28,0	25,0	3,0	3,0		5,0		5,0	35,0	6,0
HAUPTBERUFLICHES PERSONAL	ZUSAMMEN	4006,5	3898,0	108,5	505,0	17,0	960,0	76,0	884,0	3173,5	226,7
NEBENBERUFLICHES UND SONSTIGES PERSONAL											
EMERITI		42,0	42,0								
GASTPROFESSOREN, -DOZENTEN		19,0	19,0								
HONORARPROFESSOREN		49,0	49,0								
PRIVATDOZENTEN, APL. PROFESSOREN		115,0	115,0								
LEHRBEAUFTRAGTE		187,0	186,0	1,0							
TUTOREN		163,0	140,0	23,0							
WISS.HILFSKRÄFTE MIT ABSCHLUSSPRÜFUNG		692,0	608,0	84,0							
NEBENBERUFLICHES UND SONSTIGES PERSONAL	ZUSAMMEN	1267,0	1159,0	108,0							
	INSGESAMT	5273,5	5057,0	216,5	505,0	17,0	960,0	76,0	884,0	3173,5	226,7
CHEMIE											
HAUPTBERUFLICHES PERSONAL											
PROFESSOREN	C4	386,0	381,0	5,0						427,0	42,0
PROFESSOREN	C3	322,0	311,0	11,0						358,0	20,0
PROFESSOREN AUF ZEIT	C2	14,0	13,0	1,0	4,0	2,0				16,0	4,0
PROFESSOREN AUF DAUER	C2	258,0	247,0	11,0						297,0	24,0
PROF., ABT. VORST. U. PROFESSOREN, WISS. RAETE UND PROFESSOREN, LEITENDE OBERAERZTE	H3	2,0	2,0							3,0	
PROF., ABT. VORST. U. PROFESSOREN, WISS. RAETE UND PROFESSOREN, OBERAERZTE	H2	2,0	2,0							6,0	1,0
	ZUSAMMEN	984,0	956,0	28,0	4,0	2,0				1107,0	91,0

3 WISSENSCHAFTLICHES UND KÜNSTLERISCHES PERSONAL

3.3 WISSENSCHAFTLICHES UND KÜNSTLERISCHES PERSONAL NACH FACHGRUPPEN, LEHR- UND FORSCHUNGSBEREICHEN, BESCHÄFTIGUNGSVERHÄLTNISSOWIE FINANZIERUNG UND ART DER STELLE 1980

FACHGRUPPE LEHR- UND FORSCHUNGSBEREICH DIENSTBEZEICHNUNG	BESOL- DUNGS- BZW. VERG.- GRUPPE	PERSONAL			DARUNTER TEILZEITBESCHÄFT.		PERSONEN, DIE NICHT AUS STELLEN-TITELN FINANZIERT WERDEN			STELLEN NACH DEM HAUSHALTS- STELLENPLAN	
		INS- GESAMT	MÄNN- LICH	WEIB- LICH	ZUSAMMEN	M. WENIGER ALS DER HAELFTE D. REGEL- ARBEITS- ZEIT	ZUSAMMEN	DAVON		ZUSAMMEN	DARUNTER NICHT BESETZT
								AUS SON- STIGEN HAUSHALTS- MITTELEN	AUS DRITT- MITTELEN		
HOCHSCHULEN INSGESAMT											
HOCHSCHULASSISTENTEN	C1	15,0	14,0	1,0						71,0	9,0
UNIVERSITÄTSDOZENTEN	H2	20,3	19,0	1,3						19,0	
OBERASS., -INGENIEURE	H2/A14	62,0	59,0	3,0	1,0					81,0	8,5
WISS. ASSISTENTEN	H1	470,0	442,0	28,0	15,0			2,0		549,0	38,5
WISS. ASSISTENTEN	A13	346,0	331,0	15,0	72,0			4,0	2,0	322,5	44,0
LTD. AKAD./WISS. DIREKTOREN	A16	1,0	1,0							1,0	
AKAD./WISS. DIREKTOREN	A15	43,0	43,0							57,0	2,0
AKAD./WISSENSCHAFTLICHE OBERRAETE AUF ZEIT	A14	1,0	1,0							1,0	
AKAD./WISSENSCHAFTLICHE OBERRAETE AUF DAUER	A14	261,0	250,0	11,0						294,5	7,5
AKAD./WISSENSCHAFTLICHE RAETE AUF ZEIT	A13	28,0	23,0	5,0	8,0					233,0	13,7
AKAD./WISSENSCHAFTLICHE RAETE AUF DAUER	A13	119,0	113,0	6,0	3,0					139,5	12,5
WISS. U. KÜNSTL. MITARBEITER AUF ZEIT	BAT I-II	1549,5	1398,5	151,0	736,0	19,0	588,0	54,0	534,0	485,0	31,0
WISS. U. KÜNSTL. MITARBEITER AUF DAUER	BAT I-II	574,5	528,5	46,0	145,0	4,0	285,0	34,0	251,0	262,0	16,0
	ZUSAMMEN	3475,3	3209,0	266,3	980,0	23,0	879,0	88,0	791,0	2444,5	173,7
OBER-/STUDIENDIREKTOREN, OBER-/STUDIENRAETE	A16-13	15,0	14,0	1,0						22,0	1,0
FACHLEHRER, TECHNISCHE LEHRER	A12-10	5,8	3,5	2,3							
LEKTOREN	A13/BAT	1,0	1,0							1,0	
SONSTIGE LEHRKRÄEFTE FUER BESONDERE AUFGABEN	BAT	11,5	10,0	1,5	6,0	3,0					
	ZUSAMMEN	33,3	28,5	4,8	6,0	3,0				23,0	1,0
HAUPTBERUFLICHES PERSONAL	ZUSAMMEN	4507,6	4207,5	300,1	990,0	28,0	879,0	88,0	791,0	3645,5	274,7
NEBENBERUFLICHES UND SONSTIGES PERSONAL											
EMERITI		45,0	45,0								
GASTPROFESSOREN, -DOZENTEN		13,0	13,0								
HONORARPROFESSOREN		52,0	52,0								
PRIVATDOZENTEN, APL. PROFESSOREN		136,3	131,3	5,0							
LEHRBEAUFTRAGTE		247,6	229,6	18,0							
TUTOREN		124,0	96,0	28,0							
WISS. HILFSKRÄEFTE MIT ABSCHLUSSPRUEFUNG		1025,5	865,5	160,0							
NEBENBERUFLICHES UND SONSTIGES PERSONAL	ZUSAMMEN	1643,4	1432,4	211,0							
	INSGESAMT	6151,0	5639,9	511,1	990,0	28,0	879,0	88,0	791,0	3645,5	274,7
PHARMAZIE											
HAUPTBERUFLICHES PERSONAL											
PROFESSOREN	C4	62,0	62,0							66,0	3,0
PROFESSOREN	C3	42,0	40,0	2,0						49,0	5,0
PROFESSOREN AUF ZEIT	C2	1,0	1,0							3,0	
PROFESSOREN AUF DAUER	C2	9,0	8,0	1,0						14,0	4,0
PROF., ABT. VORST. U. PROFESSOREN, WISS. RAETE UND PROFESSOREN, OBERAERZTE	H2	1,0	1,0							2,0	
	ZUSAMMEN	115,0	112,0	3,0						134,0	12,0
HOCHSCHULASSISTENTEN	C1	13,0	12,0	1,0						20,0	
OBERASS., -INGENIEURE	H2/A14	2,0	2,0							5,0	1,0
WISS. ASSISTENTEN	H1	69,0	51,0	18,0						94,0	15,7
WISS. ASSISTENTEN	A13	81,0	69,0	12,0	5,0					74,5	11,5
AKAD./WISS. DIREKTOREN	A15	12,0	11,0	1,0						15,0	
AKAD./WISSENSCHAFTLICHE OBERRAETE AUF ZEIT	A14									1,0	
AKAD./WISSENSCHAFTLICHE OBERRAETE AUF DAUER	A14	46,0	42,0	4,0						51,0	
AKAD./WISSENSCHAFTLICHE RAETE AUF ZEIT	A13	5,0	4,0	1,0						77,0	4,0
AKAD./WISSENSCHAFTLICHE RAETE AUF DAUER	A13	27,0	24,0	3,0						30,0	1,0
WISS. U. KÜNSTL. MITARBEITER AUF ZEIT	BAT I-II	312,0	223,0	89,0	97,0	7,0	57,0	29,0	28,0	133,0	5,3
WISS. U. KÜNSTL. MITARBEITER AUF DAUER	BAT I-II	76,0	61,0	15,0	10,0		16,0		16,0	67,0	4,0
	ZUSAMMEN	630,0	487,0	143,0	112,0	7,0	73,0	29,0	44,0	547,5	42,5
OBER-/STUDIENDIREKTOREN, OBER-/STUDIENRAETE	A16-13	4,0	3,0	1,0						1,0	
SONSTIGE LEHRKRÄEFTE FUER BESONDERE AUFGABEN	BAT	4,0	3,0	1,0						1,0	1,0
	ZUSAMMEN	4,0	3,0	1,0						2,0	1,0
HAUPTBERUFLICHES PERSONAL	ZUSAMMEN	762,0	614,0	148,0	112,0	7,0	73,0	29,0	44,0	703,5	55,5

3 WISSENSCHAFTLICHES UND KUNSTLERISCHES PERSONAL

3.3 WISSENSCHAFTLICHES UND KUNSTLERISCHES PERSONAL NACH FACHGRUPPEN, LEHR- UND FORSCHUNGSBEREICHEN, BESCHAEFTIGUNGSVERHAELTNIS SOWIE FINANZIERUNG UND ART DER STELLE 1980

FACHGRUPPE LEHR- UND FORSCHUNGSBEREICH DIENSTBEZEICHNUNG	BESOL- DUNGS- BZW. VERG.- GRUPPE	PERSONAL			DARUNTER TEILZEITBESCHAEFT.		PERSONEN, DIE NICHT AUS STELLENTITELN FINANZIERT WERDEN			STELLEN NACH DEM HAUSHALTS-/ STELLENPLAN	
		INS- GESAMT	MAENN- LICH	WEIB- LICH	ZUSAMMEN	M.WENIGER ALS DER HAELFTE D. REGEL- ARBEITS- ZEIT	ZUSAMMEN	DAVON		ZUSAMMEN	DARUNTER NICHT BESETZT
								AUS SON- STIGEN HAUSHALTS MITTELN	AUS DRITT- MITTELN		
HOCHSCHULEN INSGESAMT											
NEBENBERUFLICHES UND SONSTIGES PERSONAL											
EMERITI		3,0	3,0								
HONORARPROFESSOREN		3,0	3,0								
PRIVATDOZENTEN, APL. PROFESSOREN		8,0	8,0								
LEHRBEAUFTRAGTE		64,0	51,0	13,0							
TUTOREN		28,0	14,0	14,0							
WISS.HILFSKRAEFTE MIT ABSCHLUSSPRUEFUNG		136,0	96,0	40,0							
NEBENBERUFLICHES UND SONSTIGES PERSONAL	ZUSAMMEN	242,0	175,0	67,0							
	INSGESAMT	1004,0	789,0	215,0	112,0	7,0	73,0	29,0	44,0	703,5	55,5
BIOLOGIE											
HAUPTBERUFLICHES PERSONAL											
PROFESSOREN	C4	309,0	300,0	9,0						339,0	29,0
PROFESSOREN	C3	317,0	298,0	19,0	2,0					366,0	29,0
PROFESSOREN AUF ZEIT	C2	11,0	10,0	1,0						19,0	2,0
PROFESSOREN AUF DAUER	C2	174,0	157,0	17,0						192,0	17,0
PROF., ABT. VORST. U. PROFESSOREN, WISS. RAETE UND PROFESSOREN, LEITENDE OBERAERZTE	H3	6,0	5,0	1,0						9,0	1,0
PROF., ABT. VORST. U. PROFESSOREN, WISS. RAETE UND PROFESSOREN, OBERAERZTE	H2	1,5	1,5							5,5	
	ZUSAMMEN	818,5	771,5	47,0	2,0					930,5	78,0
HOCHSCHULASSISTENTEN	C1	39,0	37,0	2,0						87,0	14,0
UNIVERSITAETSDOZENTEN	H2	20,0	17,0	3,0						20,0	4,0
OBERASS., -INGENIEURE	H2/A14	28,0	28,0							36,0	7,0
WISS. ASSISTENTEN	H1	203,0	162,0	41,0	1,0					248,0	23,0
WISS. ASSISTENTEN	A13	168,0	148,0	20,0			8,0		8,0	131,5	16,5
AKAD./WISS. DIREKTOREN	A15	40,0	38,0	2,0	1,0					46,0	1,0
AKAD./WISSENSCHAFTLICHE OBERRAETE AUF ZEIT	A14									1,0	
AKAD./WISSENSCHAFTLICHE OBERRAETE AUF DAUER	A14	228,0	208,0	20,0	1,0					249,0	6,0
AKAD./WISSENSCHAFTLICHE RAETE AUF ZEIT	A13	14,0	11,0	3,0	1,0					77,5	6,5
AKAD./WISSENSCHAFTLICHE RAETE AUF DAUER	A13	96,0	83,0	13,0						106,0	7,0
WISS. U. KUENSTL. MITARBEITER AUF ZEIT	BAT I-II	580,5	420,5	160,0	221,0	14,0	302,0	39,0	263,0	164,0	16,7
WISS. U. KUENSTL. MITARBEITER AUF DAUER	BAT I-II	354,0	267,0	87,0	74,0		191,0	37,0	154,0	136,0	17,0
	ZUSAMMEN	1731,5	1382,5	349,0	299,0	14,0	501,0	76,0	425,0	1215,0	104,7
OBER-/STUDIENDIREKTOREN, OBER-/STUDIENRAETE	A10-13	11,0	8,0	3,0						26,0	4,5
FACHLEHRER, TECHNISCHE LEHRER	A12-10	2,0	2,0				2,0		2,0	1,0	1,0
SONSTIGE LEHRKRAEFTE FUER BESONDERE AUFGABEN	BAT	1,0		1,0							
	ZUSAMMEN	14,0	10,0	4,0			2,0		2,0	27,0	5,5
HAUPTBERUFLICHES PERSONAL	ZUSAMMEN	2603,0	2201,0	402,0	301,0	14,0	503,0	76,0	427,0	2259,5	202,2
NEBENBERUFLICHES UND SONSTIGES PERSONAL											
EMERITI		29,0	27,0	2,0							
GASTPROFESSOREN, -DOZENTEN		6,0	6,0								
HONORARPROFESSOREN		32,0	32,0								
PRIVATDOZENTEN, APL. PROFESSOREN		81,0	72,0	9,0							
LEHRBEAUFTRAGTE		207,0	171,0	36,0							
TUTOREN		172,0	90,0	82,0							
WISS. HILFSKRAEFTE MIT ABSCHLUSSPRUEFUNG		626,0	391,0	235,0							
NEBENBERUFLICHES UND SONSTIGES PERSONAL	ZUSAMMEN	1153,0	789,0	364,0							
	INSGESAMT	3756,0	2990,0	766,0	301,0	14,0	503,0	76,0	427,0	2259,5	202,2
GEOWISSENSCHAFTEN (OHNE GEOGRAPHIE)											
HAUPTBERUFLICHES PERSONAL											
PROFESSOREN	C4	124,0	124,0							144,0	18,0
PROFESSOREN	C3	167,0	165,0	2,0						186,0	8,0
PROFESSOREN AUF ZEIT	C2	4,0	4,0							3,0	
PROFESSOREN AUF DAUER	C2	66,0	66,0							77,0	13,0
PROF., ABT. VORST. U. PROFESSOREN, WISS. RAETE UND PROFESSOREN, LEITENDE OBERAERZTE	H3	2,0	2,0							2,0	
PROF., ABT. VORST. U. PROFESSOREN, WISS. RAETE UND PROFESSOREN, OBERAERZTE	H2									1,0	
	ZUSAMMEN	363,0	361,0	2,0						413,0	39,0

3 WISSENSCHAFTLICHES UND KÜNSTLERISCHES PERSONAL

3.3 WISSENSCHAFTLICHES UND KÜNSTLERISCHES PERSONAL NACH FACHERGROUPE, LEHR- UND FORSCHUNGSBEREICHEN,
BESCHAFTIGUNGSVERHAELTNIS SOWIE FINANZIERUNG UND ART DER STELLE 1980

FACHERGROUPE LEHR- UND FORSCHUNGSBEREICH ----- DIENSTBEZEICHNUNG	BESOL- DUNGS- BZW. VERG.- GRUPPE	PERSONAL			DARUNTER TEILZEITBESCHAFT.		PERSONEN, DIE NICHT AUS STELLENTITELN FINANZIERT WERDEN			STELLEN NACH DEM HAUSHALTS-/ STELLENPLAN	
		INS- GESAMT	MAENN- LICH	WEIB- LICH	ZUSAMMEN	M. WENIGER ALS DER HAELFTE D. REGEL- ARBEITS- ZEIT	ZUSAMMEN	DAVON		ZUSAMMEN	DARUNTER NICHT BESETZT
								AUS SON- STIGEN HAUSHALTS MITTELN	AUS DRITT- MITTELN		
HOCHSCHULEN INSGESAMT											
HOCHSCHULASSISTENTEN	C1	9,0	9,0							24,0	5,0
UNIVERSITAETSDOZENTEN	H2	10,0	10,0							12,0	
OBERASS.,-INGENIEURE	H2/A14	13,0	13,0							17,0	1,0
WISS.ASSISTENTEN	H1	58,0	57,0	1,0						74,0	6,0
WISS.ASSISTENTEN	A13	98,0	95,0	3,0			13,0		13,0	61,0	4,0
LTD.AKAD./WISS.DIREKTOREN	A16									1,0	
AKAD./WISS.DIREKTOREN	A15	13,0	13,0							15,0	1,0
AKAD./WISSENSCHAFTLICHE OBERRAETE AUF DAUER	A14	85,0	82,0	3,0						90,0	1,0
AKAD./WISSENSCHAFTLICHE RAETE AUF ZEIT	A13	4,0	3,0	1,0						46,0	4,0
AKAD./WISSENSCHAFTLICHE RAETE AUF DAUER	A13	33,0	32,0	1,0						35,5	
WISS.U.KUENSTL.MITARBEITER AUF ZEIT	BAT I-II	295,0	268,0	27,0	102,0	4,0	191,0	12,0	179,0	61,0	4,6
WISS.U.KUENSTL.MITARBEITER AUF DAUER	BAT I-II	239,0	219,0	20,0	60,0	1,0	138,0	14,0	124,0	75,0	4,0
	ZUSAMMEN	848,0	792,0	56,0	162,0	5,0	342,0	26,0	316,0	487,5	25,6
OBER-/STUDIENDIREKTOREN, OBER-/STUDIENRAETE LEKTOREN	A16-13 A13/BAT	5,0 1,0	5,0	1,0						5,0 1,0	
SONSTIGE LEHRKRAEFTE FUER BESONDERE AUFGABEN	BAT ZUSAMMEN	3,0 9,0	3,0 8,0	1,0						2,0 8,0	
HAUPTBERUFLICHES PERSONAL	ZUSAMMEN	1229,0	1170,0	59,0	162,0	5,0	342,0	26,0	316,0	932,5	69,6
NEBENBERUFLICHES UND SONSTIGES PERSONAL											
EMERITI		21,0	21,0								
GASTPROFESSOREN,-DOZENTEN		4,0	4,0								
HONORARPROFESSOREN		26,0	26,0								
PRIVATDOZENTEN,APL.-PROFESSOREN		56,0	55,0	1,0							
LEHRBEAUFTRAGTE		127,0	125,0	2,0							
TUTOREN		37,0	29,0	8,0							
WISS.HILFSKRAEFTE MIT ABSCHLUSSPRUEFUNG		161,0	119,0	42,0							
NEBENBERUFLICHES UND SONSTIGES PERSONAL	ZUSAMMEN	432,0	379,0	53,0							
	INSGESAMT	1661,0	1549,0	112,0	162,0	5,0	342,0	26,0	316,0	932,5	69,6
GEOGRAPHIE											
HAUPTBERUFLICHES PERSONAL											
PROFESSOREN	C4	136,0	129,0	7,0						143,0	6,0
PROFESSOREN	C3	70,0	68,0	2,0						84,0	8,0
PROFESSOREN AUF ZEIT	C2	5,0	4,0	1,0						4,0	
PROFESSOREN AUF DAUER	C2	46,0	42,0	4,0						49,0	3,0
PROF.,ABT.VORST.U.PROFESSOREN, WISS.RAETE UND PROFESSOREN, LEITENDE OBERAERZTE	H3 ZUSAMMEN	7,0 264,0	7,0 250,0	14,0						7,0 287,0	17,0
HOCHSCHULASSISTENTEN	C1	10,0	10,0							24,0	4,0
UNIVERSITAETSDOZENTEN	H2	6,0	5,0	1,0						6,0	1,0
OBERASS.,-INGENIEURE	H2/A14	7,0	6,0	1,0						6,0	
WISS.ASSISTENTEN	H1	77,0	71,0	6,0						88,0	5,0
WISS.ASSISTENTEN	A13	38,0	38,0							30,0	4,0
AKAD./WISS.DIREKTOREN	A15	9,0	9,0							11,0	
AKAD./WISSENSCHAFTLICHE OBERRAETE AUF DAUER	A14	81,0	79,0	2,0						87,0	1,0
AKAD./WISSENSCHAFTLICHE RAETE AUF ZEIT	A13	8,0	7,0	1,0						26,0	3,1
AKAD./WISSENSCHAFTLICHE RAETE AUF DAUER	A13	29,0	25,0	4,0						31,0	3,0
WISS.U.KUENSTL.MITARBEITER AUF ZEIT	BAT I-II	113,0	93,0	20,0	36,5	8,0	34,0	4,0	30,0	29,0	0,5
WISS.U.KUENSTL.MITARBEITER AUF DAUER	BAT I-II	64,0	57,0	7,0	4,0		29,0	6,0	23,0	33,0	2,0
	ZUSAMMEN	432,0	390,0	42,0	40,5	8,0	63,0	10,0	53,0	347,0	19,6
OBER-/STUDIENDIREKTOREN, OBER-/STUDIENRAETE FACHLEHRER, TECHNISCHE LEHRER	A16-13 A12-10	12,0 1,0	10,0 1,0	2,0						16,0 1,0	1,0
LEKTOREN	A13/BAT ZUSAMMEN	1,0 14,0	1,0 11,0	1,0 3,0						1,0 18,0	1,0
HAUPTBERUFLICHES PERSONAL	ZUSAMMEN	720,0	661,0	59,0	40,5	8,0	63,0	10,0	53,0	676,0	41,6

3 WISSENSCHAFTLICHES UND KÜNSTLERISCHES PERSONAL
**3.3 WISSENSCHAFTLICHES UND KÜNSTLERISCHES PERSONAL NACH FACHGRUPPEN, LEHR- UND FORSCHUNGSBEREICHEN,
 BESCHÄFTIGUNGSVERHÄLTNISSOWIE FINANZIERUNG UND ART DER STELLE 1980**

FACHGRUPPE LEHR- UND FORSCHUNGSBEREICH DIENSTBEZEICHNUNG	BESOL- DUNGS- BZW. VERG.- GRUPPE	PERSONAL			DARUNTER TEILZEITBESCHAEFT.		PERSONEN, DIE NICHT AUS STELLENTITELN FINANZIERT WERDEN			STELLEN NACH DEM HAUSHALTS-/ STELLENPLAN	
		INS- GESAMT	MÄNN- LICH	WEIB- LICH	ZUSAMMEN	M. WENIGER ALS DER HAELFTE D. REGEL- ARBEITS- ZEIT	ZUSAMMEN	DAVON		ZUSAMMEN	DARUNTER NICHT BESETZT
								AUS SON- STIGEN HAUSHALTS MITTELN	AUS DRITT- MITTELN		
HOCHSCHULEN INSGESAMT											
NEBENBERUFLICHES UND SONSTIGES PERSONAL		10,0	9,0	1,0							
EMERITI		1,0	1,0								
GASTPROFESSOREN,-DOZENTEN		3,0	3,0								
HONORARPROFESSOREN		7,0	7,0								
PRIVATDOZENTEN, APL.-PROFESSOREN		124,0	120,0	4,0							
LEHRBEAUFTRAGTE		32,0	23,0	9,0							
TUTOREN		151,0	103,0	48,0							
WISS.HILFSKRAEFTE MIT ABSCHLUSSPRUEFUNG											
NEBENBERUFLICHES UND SONSTIGES PERSONAL	ZUSAMMEN	328,0	266,0	62,0							
	INSGESAMT	1048,0	927,0	121,0	40,5	8,0	63,0	10,0	53,0	676,0	41,6
MATHEMATIK, NATUR- WISSENSCHAFTEN ZUSAMMEN											
HAUPTBERUFLICHES PERSONAL											
PROFESSOREN	C4	2057,0	2029,0	28,0			1,0	1,0		2270,0	201,0
PROFESSOREN	C3	1705,0	1660,5	44,5	2,0					1928,0	148,0
PROFESSOREN AUF ZEIT	C2	55,0	51,0	4,0	4,0	2,0				75,0	9,0
PROFESSOREN AUF DAUER	C2	1051,0	1011,0	40,0						1209,0	124,0
PROF., ABT. VORST. U. PROFESSOREN, WISS. RAETE UND PROFESSOREN, LEITENDE OBERAERZTE	H3	39,0	38,0	1,0						44,0	1,0
PROF., ABT. VORST. U. PROFESSOREN, WISS. RAETE UND PROFESSOREN, OBERAERZTE	H2	14,0	14,0							40,0	3,0
	ZUSAMMEN	4921,0	4803,5	117,5	6,0	2,0	1,0	1,0		5566,0	486,0
HOCHSCHULASSISTENTEN	C1	173,0	169,0	4,0						424,0	57,0
UNIVERSITAETSDOZENTEN	H2	128,3	121,0	7,3						144,0	13,0
OBERASS., -INGENIEURE	H2/A14	228,0	221,0	7,0	1,0					290,0	29,5
WISS. ASSISTENTEN	H1	1695,0	1554,0	141,0	21,0		2,0	2,0	2,0	1950,0	143,2
WISS. ASSISTENTEN	A13	1317,0	1243,0	74,0	85,0		74,0	2,0	72,0	1094,5	167,5
LTD.-AKAD./WISS.-DIREKTOREN	A16	2,0	2,0							5,0	
AKAD./WISS.-DIREKTOREN	A15	198,0	192,0	6,0	1,0					246,0	5,0
AKAD./WISSENSCHAFTLICHE OBERRAETE AUF ZEIT	A14	5,0	5,0							13,0	4,0
AKAD./WISSENSCHAFTLICHE OBERRAETE AUF DAUER	A14	1166,0	1118,0	48,0	1,0					1263,0	25,5
AKAD./WISSENSCHAFTLICHE RAETE AUF ZEIT	A13	117,0	101,0	16,0	11,0					768,0	51,5
AKAD./WISSENSCHAFTLICHE RAETE AUF DAUER	A13	459,0	426,0	33,0	4,0					551,0	34,0
WISS.-U. KÜNSTL. MITARBEITER AUF ZEIT	BAT I-II	4545,0	4006,0	539,0	1556,5	78,0	1842,5	166,0	1676,5	1510,0	116,7
WISS.-U. KÜNSTL. MITARBEITER AUF DAUER	BAT I-II	2362,5	2130,0	232,5	515,0	10,0	1183,0	159,0	1024,0	1078,5	83,5
	ZUSAMMEN	12222,8	11119,0	1103,8	2195,5	88,0	3101,5	327,0	2774,5	8913,0	673,4
OBER-/STUDIENDIREKTOREN, OBER-/STUDIENRAETE	A16-13	100,0	85,0	15,0	3,0					155,0	19,5
FACHLEHRER, TECHNISCHE	A12-10	24,8	22,5	2,3			2,0		2,0	20,0	2,0
LEHRER	A13/BAT	7,0	5,0	2,0						6,0	
LEKTOREN											
SONSTIGE LEHRKRAEFTE FUER BESONDERE AUFGABEN	BAT	25,5	23,0	2,5	7,0	3,0	5,0		5,0	4,0	1,0
	ZUSAMMEN	157,3	135,5	21,8	10,0	3,0	7,0		7,0	185,0	22,5
HAUPTBERUFLICHES PERSONAL	ZUSAMMEN	17474,1	16227,0	1247,1	2211,5	93,0	3109,5	328,0	2781,5	15088,0	1238,9
NEBENBERUFLICHES UND SONSTIGES PERSONAL											
EMERITI		191,0	187,0	4,0							
GASTPROFESSOREN,-DOZENTEN		68,0	67,0	1,0							
HONORARPROFESSOREN		204,0	204,0								
PRIVATDOZENTEN, APL.-PROFESSOREN		449,3	434,3	15,0							
LEHRBEAUFTRAGTE		1337,6	1242,6	95,0							
TUTOREN		791,0	589,0	202,0							
WISS.HILFSKRAEFTE MIT ABSCHLUSSPRUEFUNG		3135,5	2451,0	684,5							
NEBENBERUFLICHES UND SONSTIGES PERSONAL	ZUSAMMEN	6176,4	5174,9	1001,5							
	INSGESAMT	23650,5	21401,9	2248,6	2211,5	93,0	3109,5	328,0	2781,5	15088,0	1238,9

3 WISSENSCHAFTLICHES UND KÜNSTLERISCHES PERSONAL

3.3 WISSENSCHAFTLICHES UND KÜNSTLERISCHES PERSONAL NACH FACHGRUPPEN, LEHR- UND FORSCHUNGSBEREICHEN, BESCHÄFTIGUNGSVERHÄLTNISSOWIE FINANZIERUNG UND ART DER STELLE 1980

FACHGRUPPE LEHR- UND FORSCHUNGSBEREICH DIENSTBEZEICHNUNG	BESOL- DUNGS- BZW. VERG.- GRUPPE	PERSONAL			DARUNTER TEILZEITBESCHAEFT.		PERSONEN, DIE NICHT AUS STELLENTITELN FINANZIERT WERDEN			STELLEN NACH DEM HAUSHALTS-/ STELLENPLAN	
		INS- GESAMT	MAENN- LICH	WEIB- LICH	ZUSAMMEN	M.WENIGER ALS DER HAELFTE D. REGEL- ARBEITS- ZEIT	ZUSAMMEN	DAVON		ZUSAMMEN	DARUNTER NICHT BESETZT
								AUS SON- STIGEN HAUSHALTS MITTELN	AUS DRITT- MITTELN		
HOCHSCHULEN INSGESAMT											
HUMANMEDIZIN											
VORKLINISCHE HUMAN- MEDIZIN (EINSCHL. ZAHN- MEDIZIN)											
HAUPTBERUFLICHES PERSONAL											
PROFESSOREN	C4	191,0	188,0	3,0						195,0	12,0
PROFESSOREN	C3	204,0	188,0	16,0	1,0					218,0	15,5
PROFESSOREN AUF ZEIT	C2	5,0	5,0							12,0	5,0
PROFESSOREN AUF DAUER	C2	89,0	85,0	4,0						108,0	6,0
PROF., ABT. VORST. U. PROFESSOREN, WISS. RAETE UND PROFESSOREN, LEITENDE OBERAERZTE	H3	1,0	1,0							1,0	
PROF., ABT. VORST. U. PROFESSOREN, WISS. RAETE UND PROFESSOREN, OBERAERZTE	H2	8,0	7,0	1,0						5,0	
ZUSAMMEN		498,0	476,0	24,0	1,0					539,0	38,5
HOCHSCHULASSISTENTEN	C1	13,0	12,0	1,0						52,0	12,0
UNIVERSITAETSDOZENTEN	H2	7,0	6,0	1,0						6,0	2,0
OBERASS., -INGENIEURE	H2/A14	25,0	23,0	2,0						34,0	3,0
WISS. ASSISTENTEN	H1	176,0	133,0	43,0	9,0					231,0	24,0
WISS. ASSISTENTEN	A13	190,0	159,0	31,0	1,0					145,0	22,5
AKAD./WISS. DIREKTOREN	A15	8,0	3,0	5,0			2,0		2,0	18,0	
AKAD./WISSENSCHAFTLICHE OBERRAETE AUF ZEIT	A14	2,0	1,0	1,0							
AKAD./WISSENSCHAFTLICHE OBERRAETE AUF DAUER	A14	90,0	76,0	14,0						108,0	5,0
AKAD./WISSENSCHAFTLICHE RAETE AUF ZEIT	A13	33,0	30,0	3,0						88,0	4,0
AKAD./WISSENSCHAFTLICHE RAETE AUF DAUER	A13	33,0	29,0	4,0						45,5	8,0
WISS. U. KUENSTL. MITARBEITER AUF ZEIT	BAT I-II	374,0	284,0	90,0	67,0	9,0	105,0	14,0	91,0	120,5	8,3
WISS. U. KUENSTL. MITARBEITER AUF DAUER	BAT I-II	292,0	211,0	81,0	28,0		90,0	45,0	45,0	165,0	11,5
ZUSAMMEN		1230,0	955,0	275,0	105,0	9,0	197,0	59,0	138,0	961,0	88,3
OBER-/STUDIENDIREKTOREN, OBER-/STUDIENRAETE	A16-13	12,0	9,0	3,0						14,0	
FACHLEHRER, TECHNISCHE LEHRER	A12-10	1,0	1,0							1,0	
SONSTIGE LEHRKRAEFTE FUER BESONDERE AUFGABEN	BAT	2,0	2,0							2,0	
ZUSAMMEN		15,0	12,0	3,0						17,0	
HAUPTBERUFLICHES PERSONAL	ZUSAMMEN	1756,0	1453,0	303,0	106,0	9,0	197,0	59,0	138,0	1569,0	138,8
NEBENBERUFLICHES UND SONSTIGES PERSONAL											
EMERITI		10,0	9,0	1,0							
GASTPROFESSOREN, -DOZENTEN		1,0	1,0								
HONORARPROFESSOREN		17,0	17,0								
PRIVATDOZENTEN, APL. PROFESSOREN		35,0	31,0	4,0							
LEHRBEAUFTRAGTE		72,0	60,0	12,0							
TUTOREN		138,0	103,0	35,0							
WISS. HILFSKRAEFTE MIT ABSCHLUSSPRUEFUNG		176,0	113,0	63,0							
NEBENBERUFLICHES UND SONSTIGES PERSONAL	ZUSAMMEN	449,0	334,0	115,0							
INSGESAMT		2205,0	1787,0	418,0	106,0	9,0	197,0	59,0	138,0	1569,0	138,8
KLINISCH-THEORETISCHE HUMANMEDIZIN (EINSCHL. ZAHNMEDIZIN)											
HAUPTBERUFLICHES PERSONAL											
PROFESSOREN	C4	242,0	238,0	4,0			2,0	2,0		262,0	28,0
PROFESSOREN	C3	217,0	204,0	13,0			1,0	1,0		245,0	19,0
PROFESSOREN AUF ZEIT	C2	4,0	3,0	1,0						13,0	
PROFESSOREN AUF DAUER	C2	75,0	72,0	3,0						98,0	9,0
PROF., ABT. VORST. U. PROFESSOREN, WISS. RAETE UND PROFESSOREN, LEITENDE OBERAERZTE	H3	3,0	2,0	1,0						6,0	2,0
PROF., ABT. VORST. U. PROFESSOREN, WISS. RAETE UND PROFESSOREN, OBERAERZTE	H2	36,0	35,0	1,0						47,0	4,0
ZUSAMMEN		577,0	554,0	23,0			3,0	3,0		671,0	62,0
HOCHSCHULASSISTENTEN	C1	24,0	23,0	1,0						53,0	11,0
UNIVERSITAETSDOZENTEN	H2	13,0	13,0							9,0	1,0
OBERASS., -INGENIEURE	H2/A14	43,0	37,0	6,0						70,0	10,0
WISS. ASSISTENTEN	H1	250,0	186,0	64,0	7,0					362,0	33,0
WISS. ASSISTENTEN	A13	267,0	208,0	59,0			33,0		33,0	157,0	10,3
LTD. AKAD./WISS. DIREKTOREN	A16	3,0	2,0	1,0						3,0	

3 WISSENSCHAFTLICHES UND KÜNSTLERISCHES PERSONAL

3.3 WISSENSCHAFTLICHES UND KÜNSTLERISCHES PERSONAL NACH FACHERGRUPPEN, LEHR- UND FORSCHUNGSBEREICHEN, BESCHAFTIGUNGSVERHÄLTNISSOWIE FINANZIERUNG UND ART DER STELLE 1980

FACHERGRUPPE LEHR- UND FORSCHUNGSBEREICH DIENSTBEZEICHNUNG	BESOL- DUNGS- BZN. VERG.- GRUPPE	PERSONAL			DARUNTER TEILZEITBESCHAFT.		PERSONEN, DIE NICHT AUS STELLENTITELN FINANZIERT WERDEN			STELLEN NACH DEM HAUSHALTS-/ STELLENPLAN	
		INS- GESAMT	MAENN- LICH	WEIB- LICH	ZUSAMMEN	M.WENIGER ALS DER HAELFTE D. REGEL- ARBEITS- ZEIT	ZUSAMMEN	DAVON		ZUSAMMEN	DARUNTER NICHT BESETZT
								AUS SOM- STIGEN HAUSHALTS MITTELN	AUS DRITT- MITTELN		
HOCHSCHULEN INSGESAMT											
AKAD./WISS.DIREKTOREN	A15	18,0	15,0	3,0						22,0	2,0
AKAD./WISSENSCHAFTLICHE OBERRAETE AUF ZEIT	A14	4,0	4,0							1,0	
AKAD./WISSENSCHAFTLICHE OBERRAETE AUF DAUER	A14	103,0	85,0	18,0						122,0	8,0
AKAD./WISSENSCHAFTLICHE RAETE AUF ZEIT	A13	41,0	33,0	8,0						155,0	6,5
AKAD./WISSENSCHAFTLICHE RAETE AUF DAUER	A13	32,0	26,0	6,0						37,0	
WISS.U.KUENSTL.MITARBEITER AUF ZEIT	BAT I-II	573,5	403,0	170,5	73,0	19,0	206,5	21,0	185,5	185,5	14,2
WISS.U.KUENSTL.MITARBEITER AUF DAUER	BAT I-II	442,0	317,0	125,0	22,0	1,0	94,0	49,0	45,0	229,0	17,7
	ZUSAMMEN	1789,5	1329,0	460,5	102,0	20,0	333,5	70,0	263,5	1352,5	102,7
OBER-/STUDIENDIREKTOREN, OBER-/STUDIENRAETE FACHLEHRER, TECHNISCHE LEHRER	A16-13 A12-10 ZUSAMMEN	5,0 5,0	3,0 3,0	2,0 2,0						14,0 1,0 15,0	1,0 1,0
HAUPTBERUFLICHES PERSONAL	ZUSAMMEN	2395,5	1909,0	486,5	102,0	20,0	336,5	73,0	263,5	2091,5	176,7
NEBENBERUFLICHES UND SONSTIGES PERSONAL											
EMERITI		31,0	31,0								
GASTPROFESSOREN,-DOZENTEN		2,0	2,0								
HONORARPROFESSOREN		30,0	30,0								
PRIVATDOZENTEN, APL.-PROFESSOREN		362,0	349,0	13,0	2,0		2,0	2,0			
LEHRBEAUFTRAGTE		164,0	145,0	19,0							
TUTOREN		40,0	26,0	14,0							
WISS.HILFSKRAEFTE MIT ABSCHLUSSPRUEFUNG		98,0	60,0	38,0							
NEBENBERUFLICHES UND SONSTIGES PERSONAL	ZUSAMMEN	727,0	643,0	84,0							
	INSGESAMT	3122,5	2552,0	570,5	102,0	20,0	336,5	73,0	263,5	2091,5	176,7
KLINISCH-PRAKTISCHE HUMANMEDIZIN (OHNE ZAHNHEILKUNDE)											
HAUPTBERUFLICHES PERSONAL											
PROFESSOREN	C4	600,0	587,0	13,0						624,0	39,0
PROFESSOREN	C3	757,0	718,0	39,0			4,0	4,0		930,0	91,0
PROFESSOREN AUF ZEIT	C2	19,0	19,0							90,0	7,0
PROFESSOREN AUF DAUER	C2	311,0	295,0	16,0			2,0	2,0		455,0	32,0
PROF., ABT.-VORST.U.PROFESSOREN, WISS.RAETE UND PROFESSOREN, LEITENDE OBERAERZTE	H3	29,0	26,0	3,0						31,0	3,0
PROF., ABT.-VORST.U.PROFESSOREN, WISS.RAETE UND PROFESSOREN, OBERAERZTE	H2	278,0	262,0	16,0			1,0	1,0		386,0	26,0
	ZUSAMMEN	1994,0	1907,0	87,0			7,0	7,0		2516,0	198,0
HOCHSCHULASSISTENTEN	C1	133,0	120,0	13,0						237,0	44,0
UNIVERSITAETS DOZENTEN	H2	12,0	10,0	2,0						5,0	1,0
OBERASS., -INGENIEURE	H2/A14	49,0	46,0	3,0						41,0	3,0
WISS.ASSISTENTEN	H1	1254,0	1048,0	206,0	6,0					2258,0	90,0
WISS.ASSISTENTEN	A13	2036,0	1602,0	434,0	8,0		48,0	4,0	44,0	991,0	51,5
LTD.AKAD./WISS.DIREKTOREN	A16	4,0	4,0							7,0	
AKAD./WISS.DIREKTOREN	A15	93,0	74,0	19,0			1,0	1,0		106,0	3,0
AKAD./WISSENSCHAFTLICHE OBERRAETE AUF ZEIT	A14	5,0	4,0	1,0						20,0	
AKAD./WISSENSCHAFTLICHE OBERRAETE AUF DAUER	A14	256,0	178,0	78,0	2,0					286,0	8,0
AKAD./WISSENSCHAFTLICHE RAETE AUF ZEIT	A13	168,0	137,0	31,0	2,0					1494,0	21,0
AKAD./WISSENSCHAFTLICHE RAETE AUF DAUER	A13	125,0	96,0	29,0	1,0		1,0	1,0		160,0	11,0
WISS.U.KUENSTL.MITARBEITER AUF ZEIT	BAT I-II	3781,5	2803,5	978,0	111,0	5,0	328,5	57,0	271,5	1668,0	56,0
WISS.U.KUENSTL.MITARBEITER AUF DAUER	BAT I-II	2615,5	2007,0	608,5	89,0	3,0	159,0	14,0	145,0	2077,5	115,2
	ZUSAMMEN	10399,0	8009,5	2389,5	219,0	8,0	537,5	77,0	460,5	9111,5	359,7
OBER-/STUDIENDIREKTOREN, OBER-/STUDIENRAETE	A16-13 ZUSAMMEN	10,0 10,0	6,0 6,0	4,0 4,0						20,0 20,0	
HAUPTBERUFLICHES PERSONAL	ZUSAMMEN	12536,0	10042,5	2493,5	219,0	8,0	544,5	84,0	460,5	11884,5	601,7

3 WISSENSCHAFTLICHES UND KÜNSTLERISCHES PERSONAL

3.3 WISSENSCHAFTLICHES UND KÜNSTLERISCHES PERSONAL NACH FACHGRUPPEN, LEHR- UND FORSCHUNGSBEREICHEN, BESCHAFTIGUNGSVERHÄLTNISSOWIE FINANZIERUNG UND ART DER STELLE 1980

FACHGRUPPE LEHR- UND FORSCHUNGSBEREICH DIENSTBEZEICHNUNG	BESOL- DUNGS- BZN. VERG.- GRUPPE	PERSONAL			DARUNTER TEILZEITBESCHAFT.		PERSONEN, DIE NICHT AUS STELLENTITELN FINANZIERT WERDEN			STELLEN NACH DEM HAUSHALTS-/ STELLENPLAN	
		INS- GESAMT	MAENN- LICH	WEIB- LICH	ZUSAMMEN	M.WENIGER ALS DER HAELFTE D. REGEL- ARBEITS- ZEIT	DARON			ZUSAMMEN	DARUNTER NICHT BESETZT
							ZUSAMMEN	AUS SON- STIGEN HAUSHALTS MITTELN	AUS DRITT- MITTELN		
HOCHSCHULEN INSGESAMT											
NEBENBERUFLICHES UND SONSTIGES PERSONAL											
EMERITI		49,0	49,0								
GASTPROFESSOREN, -DOZENTEN		6,0	5,0	1,0							
HONORARPROFESSOREN		138,0	137,0	1,0							
PRIVATDOZENTEN, APL. PROFESSOREN		550,0	527,0	23,0	4,0		4,0	4,0			
LEHRBEAUFTRAGTE		610,0	555,0	55,0							
TUTOREN		48,0	28,0	20,0							
WISS. HILFSKRAEFTE MIT ABSCHLUSSPRUEFUNG		127,0	91,0	36,0							
NEBENBERUFLICHES UND SONSTIGES PERSONAL	ZUSAMMEN	1528,0	1392,0	136,0							
	INSGESAMT	14064,0	11434,5	2629,5	219,0	8,0	544,5	84,0	460,5	11884,5	601,7
ZAHNMEDIZIN											
HAUPTBERUFLICHES PERSONAL											
PROFESSOREN	C4	85,0	82,0	3,0					102,0	20,0	
PROFESSOREN	C3	39,0	32,0	7,0			1,0	1,0	67,0	11,0	
PROFESSOREN AUF ZEIT	C2	2,0	2,0						3,0	1,0	
PROFESSOREN AUF DAUER	C2	13,0	12,0	1,0			2,0	2,0	21,0	4,0	
PROF., ABT. VORST. U. PROFESSOREN, WISS. RAETE UND PROFESSOREN, LEITENDE OBERAERZTE	H3	1,0	1,0							3,0	
PROF., ABT. VORST. U. PROFESSOREN, WISS. RAETE UND PROFESSOREN, OBERAERZTE	H2	17,0	15,0	2,0					51,0	18,0	
	ZUSAMMEN	157,0	144,0	13,0			3,0	3,0	247,0	54,0	
HOCHSCHULASSISTENTEN	C1	9,0	8,0	1,0					19,0	8,0	
UNIVERSITAETSDOZENTEN	H2								1,0	1,0	
OBERASS., -INGENIEURE	H2/A14	6,0	4,0	2,0					9,0	3,0	
WISS. ASSISTENTEN	H1	176,0	136,0	40,0	5,0				240,0	25,0	
WISS. ASSISTENTEN	A13	160,0	95,0	65,0	3,0				128,0	2,0	
LTD. AKAD./WISS. DIREKTOREN	A16	1,0	1,0						1,0		
AKAD./WISS. DIREKTOREN	A15	13,0	10,0	3,0					15,0	1,0	
AKAD./WISSENSCHAFTLICHE OBERRAETE AUF DAUER	A14	27,0	21,0	6,0					39,0	2,0	
AKAD./WISSENSCHAFTLICHE RAETE AUF ZEIT	A13	14,0	10,0	4,0					127,0	2,0	
AKAD./WISSENSCHAFTLICHE RAETE AUF DAUER	A13	19,0	14,0	5,0					28,0	1,5	
WISS. U. KUENSTL. MITARBEITER AUF ZEIT	BAT I-II	374,0	270,0	104,0	12,0	1,0	20,0	6,0	14,0	195,5	12,0
WISS. U. KUENSTL. MITARBEITER AUF DAUER	BAT I-II	143,0	107,0	36,0	6,0		2,0	1,0	1,0	126,0	29,0
	ZUSAMMEN	933,0	668,0	265,0	26,0	1,0	22,0	7,0	15,0	909,5	78,5
OBER-/STUDIENDIREKTOREN, OBER-/STUDIENRAETE	A16-13	1,0	1,0		1,0					1,0	
	ZUSAMMEN	1,0	1,0		1,0					1,0	
HAUPTBERUFLICHES PERSONAL	ZUSAMMEN	1100,0	821,0	279,0	27,0	1,0	25,0	10,0	15,0	1176,5	140,5
NEBENBERUFLICHES UND SONSTIGES PERSONAL											
EMERITI		5,0	5,0								
GASTPROFESSOREN, -DOZENTEN		1,0	1,0								
PRIVATDOZENTEN, APL. PROFESSOREN		10,0	10,0								
LEHRBEAUFTRAGTE		15,0	11,0	4,0							
WISS. HILFSKRAEFTE MIT ABSCHLUSSPRUEFUNG		3,0	3,0								
NEBENBERUFLICHES UND SONSTIGES PERSONAL	ZUSAMMEN	34,0	30,0	4,0							
	INSGESAMT	1134,0	851,0	283,0	27,0	1,0	25,0	10,0	15,0	1176,5	140,5
HUMANMEDIZIN ZUSAMMEN											
HAUPTBERUFLICHES PERSONAL											
PROFESSOREN	C4	1118,0	1095,0	23,0			2,0	2,0	1183,0	99,0	
PROFESSOREN	C3	1217,0	1142,0	75,0	1,0		6,0	6,0	1460,0	136,5	
PROFESSOREN AUF ZEIT	C2	30,0	29,0	1,0					118,0	13,0	
PROFESSOREN AUF DAUER	C2	488,0	464,0	24,0			4,0	4,0	682,0	51,0	
PROF., ABT. VORST. U. PROFESSOREN, WISS. RAETE UND PROFESSOREN, LEITENDE OBERAERZTE	H3	34,0	30,0	4,0						41,0	5,0
PROF., ABT. VORST. U. PROFESSOREN, WISS. RAETE UND PROFESSOREN, OBERAERZTE	H2	339,0	319,0	20,0			1,0	1,0	489,0	48,0	
	ZUSAMMEN	3226,0	3079,0	147,0	1,0		13,0	13,0	3973,0	352,5	
HOCHSCHULASSISTENTEN	C1	179,0	163,0	16,0					361,0	75,0	
UNIVERSITAETSDOZENTEN	H2	32,0	29,0	3,0					21,0	5,0	

3 WISSENSCHAFTLICHES UND KÜNSTLERISCHES PERSONAL

3.3 WISSENSCHAFTLICHES UND KÜNSTLERISCHES PERSONAL NACH FACHERGROU PEN, LEHR- UND FORSCHUNGSBEREICHEN, BESCHAEFTIGUNGSVERHAELTNIS SOWIE FINANZIERUNG UND ART DER STELLE 1980

FACHERGROU PE LEHR- UND FORSCHUNGSBEREICH DIENSTBEZEICHNUNG	BESOL- DUNGS- BZW. VERG.- GRU PE	PERSONAL			DARUNTER TEILZEITBESCHAEFT.		PERSONEN, DIE NICHT AUS STELLENTITELN FINANZIERT WERDEN			STELLEN NACH DEM HAUSHALTS-/ STELLENPLAN	
		INS- GESAMT	MAENN- LICH	WEIB- LICH	ZUSAMMEN	M. WENIGER ALS DER HAELFTE D. REGEL- ARBEITS- ZEIT	ZUSAMMEN	DAVON		ZUSAMMEN	DARUNTER NICHT BESETZT
								AUS SON- STIGEN HAUSHALTS MITTELN	AUS DRITT- MITTELN		
HOCHSCHULEN INSGESAMT											
OBERASS.,-INGENIEURE	H2/A14	123,0	110,0	13,0						154,0	19,0
WISS.ASSISTENTEN	H1	1856,0	1503,0	353,0	27,0					3089,0	172,0
WISS.ASSISTENTEN	A13	2653,0	2064,0	589,0	12,0		83,0	4,0	79,0	1421,0	86,3
LTD.AKAD./WISS.DIREKTOREN	A16	8,0	7,0	1,0						11,0	
AKAD./WISS.DIREKTOREN	A15	132,0	102,0	30,0			1,0	1,0		161,0	6,0
AKAD./WISSENSCHAFTLICHE OBERRAETE AUF ZEIT	A14	11,0	9,0	2,0						21,0	
AKAD./WISSENSCHAFTLICHE OBERRAETE AUF DAUER	A14	476,0	360,0	116,0	2,0					555,0	23,0
AKAD./WISSENSCHAFTLICHE RAETE AUF ZEIT	A13	256,0	210,0	46,0	2,0					1864,0	33,5
AKAD./WISSENSCHAFTLICHE RAETE AUF DAUER	A13	209,0	165,0	44,0	1,0		1,0	1,0		270,5	20,5
WISS.U.KUENSTL.MITARBEITER AUF ZEIT	BAT I-II	5103,0	3760,5	1342,5	263,0	34,0	660,0	98,0	562,0	2169,5	90,5
WISS.U.KUENSTL.MITARBEITER AUF DAUER	BAT I-II	3492,5	2642,0	850,5	145,0	4,0	345,0	109,0	236,0	2597,5	173,4
	ZUSAMMEN	14351,5	10961,5	3390,0	452,0	38,0	1090,0	213,0	877,0	12334,5	629,2
OBER-/STUDIENDIREKTOREN, OBER-/STUDIENRAETE	A16-13	28,0	19,0	9,0	1,0					49,0	1,0
FACHLEHRER, TECHNISCHE LEHRER	A12-10	1,0	1,0							2,0	
SONSTIGE LEHRKRAEFTE FUER BESONDERE AUFGABEN	BAT	2,0	2,0							2,0	
	ZUSAMMEN	31,0	22,0	9,0	1,0					53,0	1,0
HAUPTBERUFLICHES PERSONAL	ZUSAMMEN	17787,5	14225,5	3562,0	454,0	38,0	1103,0	226,0	877,0	16721,5	1057,7
NEBENBERUFLICHES UND SONSTIGES PERSONAL											
EMERITI		95,0	94,0	1,0							
GASTPROFESSOREN,-DOZENTEN		10,0	9,0	1,0							
HONORARPROFESSOREN		185,0	184,0	1,0							
PRIVATDOZENTEN, APL.-PROFESSOREN		957,0	917,0	40,0	6,0		6,0	6,0			
LEHRBEAUFTRAGTE		861,0	771,0	90,0							
TUTOREN		226,0	157,0	69,0							
WISS.HILFSKRAEFTE MIT ABSCHLUSSPRUEFUNG		404,0	267,0	137,0							
NEBENBERUFLICHES UND SONSTIGES PERSONAL	ZUSAMMEN	2738,0	2399,0	339,0							
	INSGESAMT	20525,5	16624,5	3901,0	454,0	38,0	1103,0	226,0	877,0	16721,5	1057,7
VETERINAERMEDIZIN											
VETERINAERMEDIZIN											
HAUPTBERUFLICHES PERSONAL											
PROFESSOREN	C4	83,0	82,0	1,0						87,0	4,0
PROFESSOREN	C3	98,0	93,0	5,0						111,0	11,0
PROFESSOREN AUF ZEIT	C2	2,0	2,0				1,0		1,0	3,0	1,0
PROFESSOREN AUF DAUER	C2	26,0	24,0	2,0						27,0	
	ZUSAMMEN	209,0	201,0	8,0			1,0		1,0	228,0	16,0
HOCHSCHULASSISTENTEN	C1	15,0	13,0	2,0						22,0	8,0
OBERASS.,-INGENIEURE	H2/A14	16,0	15,0	1,0						17,0	1,0
WISS.ASSISTENTEN	H1	26,0	18,0	8,0						31,0	
WISS.ASSISTENTEN	A13	154,0	112,0	42,0			9,0		9,0	40,0	4,0
LTD.AKAD./WISS.DIREKTOREN	A16	1,0	1,0							1,0	
AKAD./WISS.DIREKTOREN	A15	15,0	13,0	2,0						17,0	
AKAD./WISSENSCHAFTLICHE OBERRAETE AUF DAUER	A14	38,0	35,0	3,0						50,0	4,5
AKAD./WISSENSCHAFTLICHE RAETE AUF ZEIT	A13	1,0	1,0							112,0	
AKAD./WISSENSCHAFTLICHE RAETE AUF DAUER	A13	32,0	25,0	7,0						28,0	4,0
WISS.U.KUENSTL.MITARBEITER AUF ZEIT	BAT I-II	298,0	218,0	80,0	34,0	2,0	64,0	13,0	51,0	225,4	19,3
WISS.U.KUENSTL.MITARBEITER AUF DAUER	BAT I-II	64,5	43,0	21,5	20,0		32,0	24,0	8,0	24,5	
	ZUSAMMEN	645,5	481,0	164,5	54,0	2,0	105,0	37,0	68,0	545,9	32,8
HAUPTBERUFLICHES PERSONAL	ZUSAMMEN	869,5	695,0	174,5	54,0	2,0	106,0	37,0	69,0	795,9	56,8
NEBENBERUFLICHES UND SONSTIGES PERSONAL											
EMERITI		16,0	16,0								
GASTPROFESSOREN,-DOZENTEN		1,0	1,0								
HONORARPROFESSOREN		24,0	24,0								
PRIVATDOZENTEN, APL.-PROFESSOREN		46,0	43,0	3,0							
LEHRBEAUFTRAGTE		25,0	23,0	2,0							
TUTOREN		8,0	7,0	1,0							
WISS.HILFSKRAEFTE MIT ABSCHLUSSPRUEFUNG		70,0	58,0	12,0							

3 WISSENSCHAFTLICHES UND KÜNSTLERISCHES PERSONAL

3.3 WISSENSCHAFTLICHES UND KÜNSTLERISCHES PERSONAL NACH FACHERGRUPPEN, LEHR- UND FORSCHUNGSBEREICHEN, BESCHÄFTIGUNGSVERHÄLTNISSOWIE FINANZIERUNG UND ART DER STELLE 1980

FACHERGRUPPE LEHR- UND FORSCHUNGSBEREICH DIENSTBEZEICHNUNG	BESOL- DUNGS- BZN. VERG.- GRUPPE	PERSONAL			DARUNTER TEILZEITBESCHAFT.		PERSONEN, DIE NICHT AUS STELLENTITELN FINANZIERT WERDEN			STELLEN NACH DEM HAUSHALTS-/ STELLENPLAN	
		INS- GESAMT	MAENN- LICH	WEIB- LICH	ZUSAMMEN	M.WENIGER ALS DER HAELFTE D. REGEL- ARBEITS- ZEIT	ZUSAMMEN	DAVON		ZUSAMMEN	DARUNTER NICHT BESETZT
								AUS SON- STIGEN HAUSHALTS MITTELEN	AUS DRITT- MITTELEN		
HOCHSCHULEN INSGESAMT											
NEBENBERUFLICHES UND SONSTIGES PERSONAL	ZUSAMMEN	190,0	172,0	18,0							
	INSGESAMT	1059,5	867,0	192,5	54,0	2,0	106,0	37,0	69,0	795,9	56,8
VETERINAERMED. ZUSAMMEN											
HAUPTBERUFLICHES PERSONAL											
PROFESSOREN	C4	83,0	82,0	1,0						87,0	4,0
PROFESSOREN	C3	98,0	93,0	5,0						111,0	11,0
PROFESSOREN AUF ZEIT	C2	2,0	2,0				1,0		1,0	3,0	1,0
PROFESSOREN AUF DAUER	C2	26,0	24,0	2,0						27,0	
	ZUSAMMEN	209,0	201,0	8,0			1,0		1,0	228,0	16,0
HOCHSCHULASSISTENTEN	C1	15,0	13,0	2,0						22,0	8,0
OBERASS.,-INGENIEURE	H2/A14	16,0	15,0	1,0						17,0	1,0
WISS.ASSISTENTEN	H1	26,0	18,0	8,0						31,0	
WISS.ASSISTENTEN	A13	154,0	112,0	42,0			9,0		9,0	40,0	4,0
LTD.AKAD./WISS.DIREKTOREN	A16	1,0	1,0							1,0	
AKAD./WISS.DIREKTOREN	A15	15,0	13,0	2,0						17,0	
AKAD./WISSENSCHAFTLICHE OBERRAETE AUF DAUER	A14	38,0	35,0	3,0						50,0	4,5
AKAD./WISSENSCHAFTLICHE RAETE AUF ZEIT	A13	1,0	1,0							112,0	
AKAD./WISSENSCHAFTLICHE RAETE AUF DAUER	A13	32,0	25,0	7,0						28,0	4,0
WISS.U.KUENSTL.MITARBEITER AUF ZEIT	BAT I-II	298,0	218,0	80,0	34,0	2,0	64,0	13,0	51,0	225,4	19,3
WISS.U.KUENSTL.MITARBEITER AUF DAUER	BAT I-II	64,5	43,0	21,5	20,0		32,0	24,0	8,0	24,5	
	ZUSAMMEN	645,5	481,0	164,5	54,0	2,0	105,0	37,0	68,0	545,9	32,8
HAUPTBERUFLICHES PERSONAL	ZUSAMMEN	869,5	695,0	174,5	54,0	2,0	106,0	37,0	69,0	795,9	56,8
NEBENBERUFLICHES UND SONSTIGES PERSONAL											
EMERITI		16,0	16,0								
GASTPROFESSOREN,-DOZENTEN		1,0	1,0								
HONORARPROFESSOREN		24,0	24,0								
PRIVATDOZENTEN,APL.PROFESSOREN		46,0	43,0	3,0							
LEHRBEAUFTRAGTE		25,0	23,0	2,0							
TUTOREN		8,0	7,0	1,0							
WISS.HILFSKRAEFTE MIT ABSCHLUSSPRUEFUNG		70,0	58,0	12,0							
NEBENBERUFLICHES UND SONSTIGES PERSONAL	ZUSAMMEN	190,0	172,0	18,0							
	INSGESAMT	1059,5	867,0	192,5	54,0	2,0	106,0	37,0	69,0	795,9	56,8
AGRAR-,FORST- UND ER- NAHRUNGSWISSENSCHAFTEN											
AGRARWISSENSCHAFTEN											
HAUPTBERUFLICHES PERSONAL											
PROFESSOREN	C4	137,0	136,0	1,0						149,5	12,0
PROFESSOREN	C3	170,2	163,2	7,0						190,0	11,0
PROFESSOREN AUF DAUER	C2	95,3	94,3	1,0						106,0	10,0
PROF.,ABT.VORST.U.PROFESSOREN, WISS.RAETE UND PROFESSOREN, LEITENDE OBERAERZTE	H3	14,0	14,0							16,0	2,0
PROF.,ABT.VORST.U.PROFESSOREN, WISS.RAETE UND PROFESSOREN, OBERAERZTE	H2	13,0	13,0							15,0	1,0
	ZUSAMMEN	429,5	420,5	9,0						476,5	36,0
HOCHSCHULASSISTENTEN	C1	4,0	4,0							31,0	2,0
UNIVERSITAETSDOZENTEN	H2	13,0	13,0							14,0	
OBERASS.,-INGENIEURE	H2/A14	23,0	23,0							33,0	
WISS.ASSISTENTEN	H1	44,0	37,0	7,0						65,0	3,0
WISS.ASSISTENTEN	A13	85,0	82,0	3,0						121,0	13,0
LTD.AKAD./WISS.DIREKTOREN	A16	2,0	2,0							3,0	
AKAD./WISS.DIREKTOREN	A15	19,0	18,0	1,0						28,0	
AKAD./WISSENSCHAFTLICHE OBERRAETE AUF DAUER	A14	71,0	66,0	5,0						85,0	1,0
AKAD./WISSENSCHAFTLICHE RAETE AUF ZEIT	A13	21,0	17,0	4,0						45,0	1,0
AKAD./WISSENSCHAFTLICHE RAETE AUF DAUER	A13	58,0	57,0	1,0						58,0	1,0
WISS.U.KUENSTL.MITARBEITER AUF ZEIT	BAT I-II	328,0	264,0	64,0	139,0	1,0	231,0	4,0	227,0	33,5	
WISS.U.KUENSTL.MITARBEITER AUF DAUER	BAT I-II	374,5	305,0	69,5	111,0	1,0	139,0	72,0	67,0	175,0	2,5
	ZUSAMMEN	1038,5	884,0	154,5	250,0	2,0	370,0	76,0	294,0	660,5	23,5
OBER-/STUDIENDIREKTOREN, OBER-/STUDIENRAETE	A16-13	2,0	2,0							5,0	2,0

3 WISSENSCHAFTLICHES UND KÜNSTLERISCHES PERSONAL

3.3 WISSENSCHAFTLICHES UND KÜNSTLERISCHES PERSONAL NACH FACHERGRUPPEN, LEHR- UND FORSCHUNGSBEREICHEN, BESCHÄFTIGUNGSVERHÄLTNISSOWIE FINANZIERUNG UND ART DER STELLE 1980

FACHERGRUPPE LEHR- UND FORSCHUNGSBEREICH DIENSTBEZEICHNUNG	BESOL- DUNGS- BZN. VERG.- GRUPPE	PERSONAL			DARUNTER TEILZEITBESCHAFT.		PERSONEN, DIE NICHT AUS STELLENITITELN FINANZIERT WERDEN			STELLEN NACH DEM HAUSHALTS-/ STELLENPLAN	
		INS- GESAMT	MÄNN- LICH	WEIB- LICH	ZUSAMMEN	M.WENIGER ALS DER HAELFTE D. REGEL- ARBEITS- ZEIT	ZUSAMMEN	DAVON		ZUSAMMEN	DARUNTER NICHT BESETZT
								AUS SON- STIGEN HAUSHALTS MITTELEN	AUS DRITT- MITTELEN		
HOCHSCHULEN INSGESAMT											
FACHLEHRER, TECHNISCHE LEHRER	A12-10	5,0	5,0							6,0	1,0
SONSTIGE LEHRKRAEFTE FUER BESONDERE AUFGABEN	BAT	4,4	4,4				1,0	1,0		3,0	
	ZUSAMMEN	11,4	11,4				1,0	1,0		14,0	3,0
HAUPTBERUFLICHES PERSONAL	ZUSAMMEN	1483,4	1319,9	163,5	250,0	2,0	371,0	77,0	294,0	1182,0	64,5
NEBENBERUFLICHES UND SONSTIGES PERSONAL											
EMERITI		20,0	20,0								
GASTPROFESSOREN, -DOZENTEN		2,0	2,0								
HONORARPROFESSOREN		20,0	20,0								
PRIVATDOZENTEN, APL.-PROFESSOREN		47,0	46,0	1,0							
LEHRBEAUFTRAGTE		203,1	195,1	8,0							
TUTOREN		27,0	20,0	7,0							
WISS.HILFSKRAEFTE MIT ABSCHLUSSPRUEFUNG		279,0	196,0	83,0							
NEBENBERUFLICHES UND SONSTIGES PERSONAL	ZUSAMMEN	598,1	499,1	99,0							
	INSGESAMT	2081,5	1819,0	262,5	250,0	2,0	371,0	77,0	294,0	1182,0	64,5
GARTENBAU, LANDESPFLEGE											
HAUPTBERUFLICHES PERSONAL											
PROFESSOREN	C4	17,0	17,0							18,0	1,0
PROFESSOREN	C3	68,1	67,1	1,0						71,0	1,0
PROFESSOREN AUF ZEIT	C2	66,9	62,9	4,0						1,0	1,0
PROFESSOREN AUF DAUER	C2	152,0	147,0	5,0						67,0	1,0
	ZUSAMMEN	304,0	294,0	10,0						157,0	4,0
OBERASS., -INGENIEURE	H2/A14	8,0	8,0							10,0	
WISS.ASSISTENTEN	A13	19,0	17,0	2,0						30,0	2,0
AKAD./WISS.DIREKTOREN	A15	1,0	1,0								
AKAD./WISSENSCHAFTLICHE OBERRAETE AUF ZEIT	A14	3,0	2,0	1,0						3,0	
AKAD./WISSENSCHAFTLICHE OBERRAETE AUF DAUER	A14	7,0	7,0							9,0	
AKAD./WISSENSCHAFTLICHE RAETE AUF ZEIT	A13	3,0	2,0	1,0						4,0	
AKAD./WISSENSCHAFTLICHE RAETE AUF DAUER	A13	4,0	3,0	1,0						5,0	
WISS.U.KUENSTL.MITARBEITER AUF ZEIT	BAT I-II	76,0	57,0	19,0	25,0		58,0	6,0	52,0	2,0	
WISS.U.KUENSTL.MITARBEITER AUF DAUER	BAT I-II	7,0	6,0	1,0						7,0	
	ZUSAMMEN	128,0	103,0	25,0	25,0		58,0	6,0	52,0	70,0	2,0
OBER-/STUDIENDIREKTOREN, OBER-/STUDIENRAETE	A16-13	5,0	5,0							6,0	1,0
FACHLEHRER, TECHNISCHE LEHRER	A12-10	5,0	5,0							5,0	
SONSTIGE LEHRKRAEFTE FUER BESONDERE AUFGABEN	BAT	1,0		1,0						1,0	
	ZUSAMMEN	11,0	10,0	1,0						12,0	1,0
HAUPTBERUFLICHES PERSONAL	ZUSAMMEN	291,0	260,0	31,0	25,0		58,0	6,0	52,0	239,0	7,0
NEBENBERUFLICHES UND SONSTIGES PERSONAL											
EMERITI		5,0	5,0								
HONORARPROFESSOREN		7,0	7,0								
LEHRBEAUFTRAGTE		127,0	116,6	10,4							
TUTOREN		3,0	3,0								
WISS.HILFSKRAEFTE MIT ABSCHLUSSPRUEFUNG		7,0	5,0	2,0							
NEBENBERUFLICHES UND SONSTIGES PERSONAL	ZUSAMMEN	149,0	136,6	12,4							
	INSGESAMT	440,0	396,6	43,4	25,0		58,0	6,0	52,0	239,0	7,0
FORST-, HOLZWIRTSCHAFT											
HAUPTBERUFLICHES PERSONAL											
PROFESSOREN	C4	37,0	37,0							38,0	1,0
PROFESSOREN	C3	23,0	23,0							26,0	2,0
PROFESSOREN AUF ZEIT	C2	2,0	2,0							3,0	
PROFESSOREN AUF DAUER	C2	18,0	18,0							30,0	11,0
	ZUSAMMEN	80,0	80,0							97,0	14,0
HOCHSCHULASSISTENTEN	C1	1,0	1,0							4,0	
WISS.ASSISTENTEN	A13	35,0	34,0	1,0			4,0		4,0	11,0	2,0
AKAD./WISSENSCHAFTLICHE OBERRAETE AUF DAUER	A14	18,0	18,0							19,0	

3 WISSENSCHAFTLICHES UND KÜNSTLERISCHES PERSONAL

3.3 WISSENSCHAFTLICHES UND KÜNSTLERISCHES PERSONAL NACH FACHERGRUPPEN, LEHR- UND FORSCHUNGSBEREICHEN,
BESCHÄFTIGUNGSVERHÄLTNISSOWIE FINANZIERUNG UND ART DER STELLE 1980

FACHERGRUPPE LEHR- UND FORSCHUNGSBEREICH DIENSTBEZEICHNUNG	BESOL- DUNGS- BZW. VERG.- GRUPPE	PERSONAL			DARUNTER TEILZEITBESCHAEFT.		PERSONEN, DIE NICHT AUS STELLENITITELN FINANZIERT WERDEN			STELLEN NACH DEM HAUSHALTS-/ STELLENPLAN	
		INS- GESAMT	MAENN- LICH	WEIB- LICH	ZUSAMMEN	M.WENIGER ALS DER HAELFTE D. REGEL- ARBEITS- ZEIT	ZUSAMMEN	DAVON		ZUSAMMEN	DARUNTER NICHT BESETZT
								AUS SON- STIGEN HAUSHALTS- MITTELN	AUS DRITT- MITTELN		
HOCHSCHULEN INSGESAMT											
AKAD./WISSENSCHAFTLICHE RAETE AUF ZEIT	A13										20,0
AKAD./WISSENSCHAFTLICHE RAETE AUF DAUER	A13	1,0	1,0								10,0
WISS.U.KUENSTL.MITARBEITER AUF ZEIT	BAT I-II	31,0	28,0	3,0	9,0		19,0	4,0	15,0		
WISS.U.KUENSTL.MITARBEITER AUF DAUER	BAT I-II ZUSAMMEN	56,0	46,0	10,0	12,0	2,0	36,0	33,0	3,0	21,0	2,0
		141,0	127,0	14,0	21,0	2,0	59,0	37,0	22,0	81,0	
OBER-/STUDIENDIREKTOREN, OBER-/STUDIENRAETE FACHLEHRER, TECHNISCHE LEHRER	A16-13 A12-10 ZUSAMMEN	19,0	18,0	1,0						20,0	2,0
		1,0	1,0	1,0						1,0	
		20,0	19,0							21,0	2,0
HAUPTBERUFLICHES PERSONAL	ZUSAMMEN	242,0	227,0	15,0	21,0	2,0	59,0	37,0	22,0	203,0	18,0
NEBENBERUFLICHES UND SONSTIGES PERSONAL											
EMERITI		11,0	11,0								
HONORARPROFESSOREN		4,0	4,0								
PRIVATDOZENTEN, APL. PROFESSOREN		17,0	17,0								
LEHRBEAUFTRAGTE		42,0	42,0								
WISS.HILFSKRAEFTE MIT ABSCHLUSSPRUEFUNG		11,0	9,0	2,0							
NEBENBERUFLICHES UND SONSTIGES PERSONAL	ZUSAMMEN	85,0	83,0	2,0							
	INSGESAMT	327,0	310,0	17,0	21,0	2,0	59,0	37,0	22,0	203,0	18,0
ERNAHRUNGS- UND HAUS- HALTSWISSENSCHAFTEN											
HAUPTBERUFLICHES PERSONAL											
PROFESSOREN	C4	22,0	18,0	4,0						22,0	
PROFESSOREN	C3	19,0	17,0	2,0						25,0	3,0
PROFESSOREN AUF ZEIT	C2	5,0	3,0	2,0						6,0	2,0
PROFESSOREN AUF DAUER	C2	54,0	33,0	21,0						71,0	9,0
PROF., ABT.-VORST.-U. PROFESSOREN, WISS.RAETE UND PROFESSOREN, LEITENDE OBERAERZTE	H3 ZUSAMMEN	9,0	4,0	5,0						9,0	
		109,0	75,0	34,0						133,0	14,0
HOCHSCHULASSISTENTEN	C1	2,0	1,0	1,0						2,0	
UNIVERSITAETSDOZENTEN	H2	1,0	1,0							1,0	
OBERASS.-INGENIEURE	H2/A14	1,0	1,0							1,0	
WISS.ASSISTENTEN	H1	20,0	12,0	8,0						21,0	1,0
WISS.ASSISTENTEN	A13	1,0	1,0							4,0	1,0
AKAD./WISS.DIREKTOREN	A15	1,0	1,0							1,0	
AKAD./WISSENSCHAFTLICHE OBERRAETE AUF DAUER	A14	19,0	11,0	8,0	1,0					30,0	5,5
AKAD./WISSENSCHAFTLICHE RAETE AUF ZEIT	A13	1,0		1,0						3,0	
AKAD./WISSENSCHAFTLICHE RAETE AUF DAUER	A13	4,0	4,0							6,0	
WISS.U.KUENSTL.MITARBEITER AUF ZEIT	BAT I-II	41,0	24,0	17,0	4,0		9,0		9,0	22,0	
WISS.U.KUENSTL.MITARBEITER AUF DAUER	BAT I-II ZUSAMMEN	12,0	9,0	3,0	1,0		2,0		2,0	3,0	1,0
		101,0	64,0	37,0	6,0		11,0		11,0	92,0	8,5
OBER-/STUDIENDIREKTOREN, OBER-/STUDIENRAETE FACHLEHRER, TECHNISCHE LEHRER	A16-13 A12-10 ZUSAMMEN	1,0	1,0							1,0	1,0
		1,0	1,0							3,0	
SONSTIGE LEHRKRAEFTE FUER BESONDERE AUFGABEN	BAT ZUSAMMEN	1,0	1,0							2,0	1,0
		1,0	1,0							6,0	2,0
HAUPTBERUFLICHES PERSONAL	ZUSAMMEN	213,0	141,0	72,0	6,0		11,0		11,0	233,0	24,5
NEBENBERUFLICHES UND SONSTIGES PERSONAL											
EMERITI		5,0	4,0	1,0							
HONORARPROFESSOREN		7,0	7,0								
PRIVATDOZENTEN, APL. PROFESSOREN		5,0	5,0								
LEHRBEAUFTRAGTE		102,0	65,0	37,0							
TUTOREN		6,0		6,0							
WISS.HILFSKRAEFTE MIT ABSCHLUSSPRUEFUNG		22,0	8,0	14,0							
NEBENBERUFLICHES UND SONSTIGES PERSONAL	ZUSAMMEN	147,0	89,0	58,0							
	INSGESAMT	360,0	230,0	130,0	6,0		11,0		11,0	233,0	24,5

3 WISSENSCHAFTLICHES UND KÜNSTLERISCHES PERSONAL

3.3 WISSENSCHAFTLICHES UND KÜNSTLERISCHES PERSONAL NACH FACHERGROU-
PEN, LEHR- UND FORSCHUNGSBEREICHEN,
BESCHAFTIGUNGSVERHAELTNIS SOWIE FINANZIERUNG UND ART DER STELLE 1980

FACHERGROU- PE LEHR- UND FORSCHUNGSBEREICH DIENSTBEZEICHNUNG	BESOL- DUNGS- DZW. VERG.- GRUPPE	PERSONAL			DARUNTER TEILZEITBESCHAFT.		PERSONEN, DIE NICHT AUS STELLETITELN FINANZIERT WERDEN			STELLEN NACH DEM HAUSHALTS-/ STELLENPLAN	
		INS- GESAMT	MAENN- LICH	WEIB- LICH	ZUSAMMEN	M.WENIGER ALS DER HAELFTE D. REGEL- ARBEITS- ZEIT	ZUSAMMEN	DAVON		ZUSAMMEN	DARUNTER NICHT BESETZT
								AUS SON- STIGEN HAUSHALTS MITTELN	AUS DRITT- MITTELN		
HOCHSCHULEN INSGESAMT											
AGRAR-, FORST- UND ERNAERHUNGSWISS. ZUS.											
HAUPTBERUFLICHES PERSONAL											
PROFESSOREN	C4	213,0	208,0	5,0						227,5	14,0
PROFESSOREN	C3	280,3	270,3	10,0						312,0	17,0
PROFESSOREN AUF ZEIT	C2	7,0	5,0	2,0						10,0	3,0
PROFESSOREN AUF DAUER	C2	234,2	208,2	26,0						274,0	31,0
PROF., ABT. VORST. U. PROFESSOREN, WISS. RAETE UND PROFESSOREN, LEITENDE OBERAERZTE	H3	23,0	18,0	5,0						25,0	2,0
PROF., ABT. VORST. U. PROFESSOREN, WISS. RAETE UND PROFESSOREN, OBERAERZTE	H2	13,0	13,0							15,0	1,0
ZUSAMMEN		770,5	722,5	48,0						863,5	68,0
HOCHSCHULASSISTENTEN	C1	7,0	6,0	1,0						37,0	2,0
UNIVERSITAETSDOZENTEN	H2	14,0	14,0							15,0	
OBERASS., -INGENIEURE	H2/A14	32,0	32,0							44,0	2,0
WISS. ASSISTENTEN	H1	64,0	49,0	15,0						86,0	4,0
WISS. ASSISTENTEN	A13	140,0	134,0	6,0			4,0		4,0	166,0	18,0
LTD. AKAD./WISS. DIREKTOREN	A16	2,0	2,0							3,0	
AKAD./WISS. DIREKTOREN	A15	21,0	20,0	1,0						29,0	
AKAD./WISSENSCHAFTLICHE OBERRAETE AUF ZEIT	A14	3,0	2,0	1,0						3,0	
AKAD./WISSENSCHAFTLICHE OBERRAETE AUF DAUER	A14	115,0	102,0	13,0	1,0					143,0	6,5
AKAD./WISSENSCHAFTLICHE RAETE AUF ZEIT	A13	25,0	19,0	6,0						72,0	1,0
AKAD./WISSENSCHAFTLICHE RAETE AUF DAUER	A13	67,0	65,0	2,0						79,0	1,0
WISS.-U. KUENSTL. MITARBEITER AUF ZEIT	BAT I-II	476,0	373,0	103,0	177,0	1,0	317,0	14,0	303,0	57,5	
WISS.-U. KUENSTL. MITARBEITER AUF DAUER	BAT I-II	449,5	366,0	83,5	124,0	3,0	177,0	105,0	72,0	206,0	3,5
ZUSAMMEN		1408,5	1178,0	230,5	302,0	4,0	498,0	119,0	379,0	903,5	36,0
OBER-/STUDIENDIREKTOREN, OBER-/STUDIENRAETE	A16-13	26,0	25,0	1,0						32,0	6,0
FACHLEHRER, TECHNISCHE LEHRER	A12-10	11,0	11,0							15,0	1,0
SONSTIGE LEHRKRAEFTE FUER BESONDERE AUFGABEN	BAT	6,4	5,4	1,0			1,0	1,0		6,0	1,0
ZUSAMMEN		43,4	41,4	2,0			1,0	1,0		53,0	8,0
HAUPTBERUFLICHES PERSONAL	ZUSAMMEN	2229,4	1947,9	281,5	302,0	4,0	499,0	120,0	379,0	1857,0	114,0
NEBENBERUFLICHES UND SONSTIGES PERSONAL											
EMERITI											
		41,0	40,0	1,0							
GASTPROFESSOREN, -DOZENTEN		2,0	2,0								
HONORARPROFESSOREN		38,0	38,0								
PRIVATDOZENTEN, APL.-PROFESSOREN		69,0	68,0	1,0							
LEHRBEAUFTRAGTE		474,1	418,7	55,4							
TUTOREN		36,0	23,0	13,0							
WISS.-HILFSKRAEFTE MIT ABSCHLUSSPRUEFUNG		319,0	218,0	101,0							
NEBENBERUFLICHES UND SONSTIGES PERSONAL	ZUSAMMEN	979,1	807,7	171,4							
	INSGESAMT	3208,5	2755,6	452,9	302,0	4,0	499,0	120,0	379,0	1857,0	114,0
INGENIEURWISSENSCHAFTEN											
INGENIEURWISS. ALLGEM.											
HAUPTBERUFLICHES PERSONAL											
PROFESSOREN	C4	20,0	18,0	2,0						27,0	6,0
PROFESSOREN	C3	35,0	34,0	1,0						35,0	1,0
PROFESSOREN AUF DAUER	C2	15,0	15,0							17,0	2,0
PROF., ABT. VORST. U. PROFESSOREN, WISS. RAETE UND PROFESSOREN, LEITENDE OBERAERZTE	H3	2,0	2,0							2,0	
PROF., ABT. VORST. U. PROFESSOREN, WISS. RAETE UND PROFESSOREN, OBERAERZTE	H2	5,0	4,0	1,0						6,0	1,0
ZUSAMMEN		77,0	73,0	4,0						87,0	10,0
OBERASS., -INGENIEURE	H2/A14	6,0	6,0							6,0	
WISS. ASSISTENTEN	H1	20,0	18,0	2,0						23,0	3,0
AKAD./WISSENSCHAFTLICHE OBERRAETE AUF DAUER	A14	8,0	8,0							9,0	1,0
WISS.-U. KUENSTL. MITARBEITER AUF ZEIT	BAT I-II	4,0	4,0		1,0					2,0	
WISS.-U. KUENSTL. MITARBEITER AUF DAUER	BAT I-II	26,0	26,0		1,0	1,0	21,0		21,0	7,0	2,0
ZUSAMMEN		64,0	62,0	2,0	2,0	1,0	21,0		21,0	47,0	6,0

3 WISSENSCHAFTLICHES UND KÜNSTLERISCHES PERSONAL

3.3 WISSENSCHAFTLICHES UND KÜNSTLERISCHES PERSONAL NACH FACHERGROUPE, LEHR- UND FORSCHUNGSBEREICHEN, BESCHAFTIGUNGSVERHAELTNIS SOWIE FINANZIERUNG UND ART DER STELLE 1980

FACHERGROUPE LEHR- UND FORSCHUNGSBEREICH DIENSTBEZEICHNUNG	BESOL- DUNGS- BZW. VERG.- GRUPPE	PERSONAL			DARUNTER TEILZEITBESCHAFT.		PERSONEN, DIE NICHT AUS STELLENTITELN FINANZIERT WERDEN			STELLEN NACH DEM HAUSHALTS-/ STELLENPLAN	
		INS- GESAMT	MAENN- LICH	WEIB- LICH	ZUSAMMEN	M. WENIGER ALS DER HAELFTE D. REGEL- ARBEITS- ZEIT	ZUSAMMEN	DAVON		ZUSAMMEN	DARUNTER NICHT BESETZT
								AUS SON- STIGEN HAUSHALTS MITTELN	AUS DRITT- MITTELN		
HOCHSCHULEN INSGESAMT											
OBER-/STUDIENDIREKTOREN, OBER-/STUDIENRAETE FACHLEHRER, TECHNISCHE LEHRER	A16-13 A12-10 ZUSAMMEN	6,0 1,0 7,0	5,0 1,0 6,0	1,0 1,0						8,0 1,0 9,0	2,0 2,0
HAUPTBERUFLICHES PERSONAL	ZUSAMMEN	148,0	141,0	7,0	2,0	1,0	21,0		21,0	143,0	18,0
NEBENBERUFLICHES UND SONSTIGES PERSONAL LEHRBEAUFTRAGTE TUTOREN WISS.HILFSKRAEFTE MIT ABSCHLUSSPRUEFUNG		66,0 7,0 27,0	63,0 6,0 17,0	3,0 1,0 10,0							
NEBENBERUFLICHES UND SONSTIGES PERSONAL	ZUSAMMEN	100,0	86,0	14,0					21,0	143,0	18,0
	INSGESAMT	248,0	227,0	21,0	2,0	1,0	21,0		21,0	143,0	18,0
BERGBAU, HUETTENWESEN HAUPTBERUFLICHES PERSONAL PROFESSOREN PROFESSOREN PROFESSOREN AUF DAUER	C4 C3 C2 ZUSAMMEN	39,0 35,0 39,0 113,0	39,0 34,0 39,0 112,0	 1,0 1,0						44,0 35,0 45,6 124,6	5,0 4,0 6,6 15,6
HOCHSCHULASSISTENTEN	C1									1,0	1,0
UNIVERSITAETSDOZENTEN OBERASS., -INGENIEURE WISS.ASSISTENTEN WISS.ASSISTENTEN AKAD./WISS.DIREKTOREN AKAD./WISSENSCHAFTLICHE OBERRAETE AUF DAUER AKAD./WISSENSCHAFTLICHE RAETE AUF DAUER	H2 H2/A14 H1 A13 A15 A14 A13	13,0 71,0 25,0 1,0 11,0 4,0	13,0 70,0 25,0 1,0 11,0 4,0	 1,0 						1,0 21,0 84,0 26,0 1,0 12,0 5,0	5,0 6,0 1,0
WISS.U.KUENSTL.MITARBEITER AUF ZEIT WISS.U.KUENSTL.MITARBEITER AUF DAUER	BAT I-II BAT I-II ZUSAMMEN	116,0 133,0 374,0	110,0 125,0 359,0	6,0 8,0 15,0	8,0 21,0 29,0		85,0 107,0 192,0		85,0 107,0 192,0	29,0 14,0 193,0	2,0 15,0
LEKTOREN	A13/BAT ZUSAMMEN	1,0 1,0	1,0 1,0							1,0 1,0	
HAUPTBERUFLICHES PERSONAL	ZUSAMMEN	488,0	472,0	16,0	29,0		192,0		192,0	319,6	31,6
NEBENBERUFLICHES UND SONSTIGES PERSONAL EMERITI HONORARPROFESSOREN PRIVATDOZENTEN, APL. PROFESSOREN LEHRBEAUFTRAGTE TUTOREN WISS.HILFSKRAEFTE MIT ABSCHLUSSPRUEFUNG		9,0 27,0 35,0 68,0 37,0 40,0	9,0 27,0 34,0 66,0 36,0 35,0	 1,0 2,0 1,0 5,0							
NEBENBERUFLICHES UND SONSTIGES PERSONAL	ZUSAMMEN	216,0	207,0	9,0						319,6	31,6
	INSGESAMT	704,0	679,0	25,0	29,0		192,0		192,0	319,6	31,6
MASCHINENBAU, VERFAHRENSTECHNIK HAUPTBERUFLICHES PERSONAL PROFESSOREN PROFESSOREN PROFESSOREN AUF ZEIT PROFESSOREN AUF DAUER PROFESSOREN PROF., ABT. VORST.U. PROFESSOREN, WISS.RAETE UND PROFESSOREN, LEITENDE OBERAERZTE PROF., ABT. VORST.U. PROFESSOREN, WISS.RAETE UND PROFESSOREN, OBERAERZTE	C4 C3 C2 C2 H5/4 H3 H2 ZUSAMMEN	337,0 904,2 72,0 1293,0 1,0 13,0 5,0 2625,2	337,0 902,2 70,0 1277,0 1,0 13,0 5,0 2605,2	 2,0 2,0 16,0 20,0	 1,0 1,0					371,0 958,0 68,0 1450,5 1,0 15,0 11,0 2874,5	36,0 34,0 3,0 116,5 2,0 191,5
HOCHSCHULASSISTENTEN	C1	12,0	12,0							44,0	4,0
UNIVERSITAETSDOZENTEN OBERASS., -INGENIEURE WISS.ASSISTENTEN WISS.ASSISTENTEN	H2 H2/A14 H1 A13	131,0 118,0 406,0 246,0	130,0 117,0 397,0 243,0	1,0 1,0 9,0 3,0	7,0 1,0					145,0 134,0 450,0 245,0	9,0 9,0 31,0 22,0

3 WISSENSCHAFTLICHES UND KÜNSTLERISCHES PERSONAL

3.3 WISSENSCHAFTLICHES UND KÜNSTLERISCHES PERSONAL NACH FACHGRUPPEN, LEHR- UND FORSCHUNGSBEREICHEN,
BESCHÄFTIGUNGSVERHÄLTNISSOWIE FINANZIERUNG UND ART DER STELLE 1980

FACHGRUPPE LEHR- UND FORSCHUNGSBEREICH DIENSTBEZEICHNUNG	BESOL- DUNGS- BZN. VERG.- GRUPPE	PERSONAL			DARUNTER TEILZEITBESCHAEFT.		PERSONEN, DIE NICHT AUS STELLENTITELN FINANZIERT WERDEN			STELLEN NACH DEM HAUSHALTS-/ STELLENPLAN	
		INS- GESAMT	MAENN- LICH	WEIB- LICH	ZUSAMMEN	M. WENIGER ALS DER HAELFTE D. REGEL- ARBEITS- ZEIT	ZUSAMMEN	DAVON		ZUSAMMEN	DARUNTER NICHT BESETZT
								AUS SON- STIGEN HAUSHALTS MITTELN	AUS DRITT- MITTELN		
HOCHSCHULEN INSGESAMT											
LTD. AKAD./WISS. DIREKTOREN	A16	1,0	1,0							1,0	
AKAD./WISS. DIREKTOREN	A15	26,0	26,0							33,0	1,0
AKAD./WISSENSCHAFTLICHE OBERRAETE AUF ZEIT	A14	5,0	5,0							6,0	
AKAD./WISSENSCHAFTLICHE OBERRAETE AUF DAUER	A14	119,0	119,0							156,0	31,0
AKAD./WISSENSCHAFTLICHE RAETE AUF ZEIT	A13	72,0	70,0	2,0						114,0	5,5
AKAD./WISSENSCHAFTLICHE RAETE AUF DAUER	A13	48,0	46,0	2,0						71,5	5,0
WISS.U. KUENSTL. MITARBEITER AUF ZEIT	BAT I-II	1457,0	1419,0	38,0	71,0	13,0	855,0	5,0	850,0	455,0	24,5
WISS.U. KUENSTL. MITARBEITER AUF DAUER	BAT I-II	933,0	906,0	27,0	47,0	1,0	611,0	9,0	602,0	298,0	17,0
	ZUSAMMEN	3562,0	3479,0	83,0	126,0	14,0	1466,0	14,0	1452,0	2108,5	155,0
OBER-/STUDIENDIREKTOREN, OBER-/STUDIENRAETE	A16-13	17,0	17,0							24,0	2,0
FACHLEHRER, TECHNISCHE LEHRER	A12-10	61,0	52,0	9,0						67,5	6,5
LEKTOREN	A13/BAT	1,0	1,0							1,0	
SONSTIGE LEHRKRAEFTE FUER BESONDERE AUFGABEN	BAT	23,7	22,7	1,0						19,5	1,0
	ZUSAMMEN	102,7	92,7	10,0						112,0	9,5
HAUPTBERUFLICHES PERSONAL	ZUSAMMEN	6301,9	6188,9	113,0	127,0	14,0	1466,0	14,0	1452,0	5139,0	360,0
NEBENBERUFLICHES UND SONSTIGES PERSONAL											
EMERITI		52,0	52,0								
GASTPROFESSOREN, -DOZENTEN		11,0	11,0								
HONORARPROFESSOREN		82,0	82,0								
PRIVATDOZENTEN, APL. PROFESSOREN		50,0	49,0	1,0							
LEHRBEAUFTRAGTE		1459,4	1403,4	56,0							
TUTOREN		147,5	132,5	15,0							
WISS. HILFSKRAEFTE MIT ABSCHLUSSPRUEFUNG		256,0	241,0	15,0							
NEBENBERUFLICHES UND SONSTIGES PERSONAL	ZUSAMMEN	2057,9	1970,9	87,0							
	INSGESAMT	8359,8	8159,8	200,0	127,0	14,0	1466,0	14,0	1452,0	5139,0	360,0
ELEKTROTECHNIK											
HAUPTBERUFLICHES PERSONAL											
PROFESSOREN	C4	222,0	221,0	1,0						254,0	33,0
PROFESSOREN	C3	452,7	450,7	2,0	1,0		1,0	1,0		488,0	37,0
PROFESSOREN AUF ZEIT	C2	15,0	15,0							18,0	
PROFESSOREN AUF DAUER	C2	811,8	806,8	5,0						929,0	94,0
PROFESSOREN	H5/4	1,0	1,0							1,0	
PROF., ABT. VORST. U. PROFESSOREN, WISS. RAETE UND PROFESSOREN, LEITENDE OBERAERZTE	H3	5,0	5,0							6,0	1,0
PROF., ABT. VORST. U. PROFESSOREN, WISS. RAETE UND PROFESSOREN, OBERAERZTE	H2	9,0	9,0							13,0	1,0
	ZUSAMMEN	1516,5	1508,5	8,0	1,0		1,0	1,0		1709,0	166,0
HOCHSCHULASSISTENTEN	C1	5,0	5,0							33,0	1,0
UNIVERSITAETS DOZENTEN	H2	4,0	4,0							22,0	
OBERASS., -INGENIEURE	H2/A14	81,0	81,0							93,0	10,0
WISS. ASSISTENTEN	H1	293,0	290,0	3,0						329,0	27,0
WISS. ASSISTENTEN	A13	147,0	146,0	1,0			1,0		1,0	139,0	11,0
AKAD./WISS. DIREKTOREN	A15	17,0	17,0							24,0	
AKAD./WISSENSCHAFTLICHE OBERRAETE AUF ZEIT	A14	4,0	4,0							4,0	
AKAD./WISSENSCHAFTLICHE OBERRAETE AUF DAUER	A14	101,0	101,0							117,0	8,0
AKAD./WISSENSCHAFTLICHE RAETE AUF ZEIT	A13	52,0	52,0							83,0	3,0
AKAD./WISSENSCHAFTLICHE RAETE AUF DAUER	A13	30,0	30,0							41,0	4,0
WISS.U. KUENSTL. MITARBEITER AUF ZEIT	BAT I-II	654,8	639,8	15,0	23,0	8,0	263,8	3,0	260,8	289,0	17,0
WISS.U. KUENSTL. MITARBEITER AUF DAUER	BAT I-II	300,0	295,0	5,0	4,0		112,0	6,0	106,0	178,0	15,0
	ZUSAMMEN	1683,8	1659,8	24,0	27,0	8,0	376,8	9,0	367,8	1319,0	95,0
OBER-/STUDIENDIREKTOREN, OBER-/STUDIENRAETE	A16-13	1,0	1,0							2,0	1,0
FACHLEHRER, TECHNISCHE LEHRER	A12-10	33,0	33,0							33,0	
SONSTIGE LEHRKRAEFTE FUER BESONDERE AUFGABEN	BAT	15,9	15,9							14,5	1,0
	ZUSAMMEN	49,9	49,9							49,5	2,0
HAUPTBERUFLICHES PERSONAL	ZUSAMMEN	3255,2	3223,2	32,0	28,0	8,0	377,8	10,0	367,8	3110,5	264,0

3 WISSENSCHAFTLICHES UND KÜNSTLERISCHES PERSONAL

3.3 WISSENSCHAFTLICHES UND KÜNSTLERISCHES PERSONAL NACH FACHGRUPPEN, LEHR- UND FORSCHUNGSBEREICHEN, BESCHAFTIGUNGSVERHÄLTNIS SOWIE FINANZIERUNG UND ART DER STELLE 1980

FACHGRUPPE LEHR- UND FORSCHUNGSBEREICH DIENSTBEZEICHNUNG	BESOL- DUNGS- BZW. VERG.- GRUPPE	PERSONAL			DARUNTER TEILZEITBESCHAFT.		PERSONEN, DIE NICHT AUS STELLENTITELN FINANZIERT WERDEN			STELLEN NACH DEM HAUSHALTS-/ STELLENPLAN	
		INS- GESAMT	MAENN- LICH	WEIB- LICH	ZUSAMMEN	M.WENIGER ALS DER HAELFTE D. REGEL- ARBEITS- ZEIT	ZUSAMMEN	DAVON		ZUSAMMEN	DARUNTER NICHT BESETZT
								AUS SON- STIGEN HAUSHALTS MITTELN	AUS DRITT- MITTELN		
HOCHSCHULEN INSGESAMT											
NEBENBERUFLICHES UND SONSTIGES PERSONAL											
EMERITI		17,0	17,0								
GASTPROFESSOREN, -DOZENTEN		7,0	7,0								
HONORARPROFESSOREN		34,0	34,0								
PRIVATDOZENTEN, APL.-PROFESSOREN		34,0	34,0								
LEHRBEAUFTRAGTE		553,0	553,0	18,0							
TUTOREN		150,0	138,0	12,0							
WISS.-HILFSKRAEFTE MIT ABSCHLUSSPRUEFUNG		135,0	126,0	9,0							
NEBENBERUFLICHES UND SONSTIGES PERSONAL	ZUSAMMEN	930,0	891,0	39,0							
	INSGESAMT	4185,2	4114,2	71,0	28,0	8,0	377,8	10,0	367,8	3110,5	264,0
NAUTIK, SCHIFFSTECHNIK											
HAUPTBERUFLICHES PERSONAL											
PROFESSOREN	C4	8,0	8,0							9,0	1,0
PROFESSOREN	C3	4,0	4,0							4,0	
PROFESSOREN AUF DAUER	C2	36,0	36,0							37,0	1,0
	ZUSAMMEN	48,0	48,0							50,0	2,0
WISS.-ASSISTENTEN	H1	7,0	7,0							13,0	3,0
WISS.-ASSISTENTEN	A13	8,0	8,0							11,0	
AKAD./WISSENSCHAFTLICHE OBERRAETE AUF ZEIT	A14	3,0	3,0							7,0	4,0
WISS.-U.KUENSTL.MITARBEITER AUF ZEIT	BAT I-II	30,0	30,0		1,0		22,0		22,0	2,0	
WISS.-U.KUENSTL.MITARBEITER AUF DAUER	BAT I-II ZUSAMMEN	1,0 49,0	1,0 49,0		1,0		22,0		22,0	1,0 34,0	7,0
HAUPTBERUFLICHES PERSONAL	ZUSAMMEN	97,0	97,0		1,0		22,0		22,0	84,0	9,0
NEBENBERUFLICHES UND SONSTIGES PERSONAL											
EMERITI		3,0	3,0								
HONORARPROFESSOREN		4,0	4,0								
PRIVATDOZENTEN, APL.-PROFESSOREN		4,0	4,0								
LEHRBEAUFTRAGTE		20,0	20,0								
TUTOREN		4,0	4,0								
WISS.-HILFSKRAEFTE MIT ABSCHLUSSPRUEFUNG		2,0	2,0								
NEBENBERUFLICHES UND SONSTIGES PERSONAL	ZUSAMMEN	37,0	37,0								
	INSGESAMT	134,0	134,0		1,0		22,0		22,0	84,0	9,0
ARCHITEKTUR, INNENARCH.											
HAUPTBERUFLICHES PERSONAL											
PROFESSOREN	C4	112,0	111,0	1,0	1,0					123,0	13,0
PROFESSOREN	C3	259,5	256,5	3,0						271,5	6,0
PROFESSOREN AUF ZEIT	C2	36,0	35,0	1,0						39,0	2,0
PROFESSOREN AUF DAUER	C2	429,0	421,0	8,0						496,0	61,0
PROF., ABT.-VORST.-U.-PROFESSOREN, WISS.-RAETE UND PROFESSOREN, LEITENDE OBERAERZTE	H3	2,0	2,0							4,0	2,0
PROF., ABT.-VORST.-U.-PROFESSOREN, WISS.-RAETE UND PROFESSOREN, OBERAERZTE	H2 ZUSAMMEN	4,0 842,5	4,0 829,5	13,0	1,0					5,0 938,5	84,0
HOCHSCHULASSISTENTEN	C1									13,0	1,0
UNIVERSITAETSDOZENTEN	H2	5,0	5,0							14,0	
OBERASS., -INGENIEURE	H2/A14	41,0	40,0	1,0						42,0	
WISS.-ASSISTENTEN	H1	106,0	95,0	11,0	1,0					132,0	23,4
WISS.-ASSISTENTEN	A13	67,0	63,0	4,0	2,0					74,0	10,0
AKAD./WISS.-DIREKTOREN	A15	3,0	3,0							4,0	
AKAD./WISSENSCHAFTLICHE OBERRAETE AUF DAUER	A14	29,0	28,0	1,0						37,0	
AKAD./WISSENSCHAFTLICHE RAETE AUF ZEIT	A13	14,0	12,0	2,0						23,0	1,0
AKAD./WISSENSCHAFTLICHE RAETE AUF DAUER	A13	15,0	15,0							16,0	2,0
WISS.-U.KUENSTL.MITARBEITER AUF ZEIT	BAT I-II	191,0	162,0	29,0	28,0		36,0		36,0	113,0	14,5
WISS.-U.KUENSTL.MITARBEITER AUF DAUER	BAT I-II ZUSAMMEN	71,0 542,0	62,0 485,0	9,0 57,0	10,0 41,0		27,0 63,0	8,0 8,0	19,0 55,0	34,5 489,5	50,9
OBER-/STUDIENDIREKTOREN, OBER-/STUDIENRAETE	A16-13	3,0	3,0							1,0	
FACHLEHRER, TECHNISCHE LEHRER	A12-10	4,0	4,0							4,5	0,5

3 WISSENSCHAFTLICHES UND KÜNSTLERISCHES PERSONAL

3.3 WISSENSCHAFTLICHES UND KÜNSTLERISCHES PERSONAL NACH FACHERGROUPE, LEHR- UND FORSCHUNGSBEREICHEN, BESCHAFTIGUNGSVERHAELTNIS SOWIE FINANZIERUNG UND ART DER STELLE 1980

FACHERGROUPE LEHR- UND FORSCHUNGSBEREICH DIENSTBEZEICHNUNG	BESOL- DUNGS- BZM. VERG.- GRUPE	PERSONAL			DARUNTER TEILZEITBESCHAFT.		PERSONEN, DIE NICHT AUS STELLITITELN FINANZIERT WERDEN			STELLEN NACH DEM HAUSHALTS-/ STELLENPLAN	
		INS- GESAMT	MAENN- LICH	WEIB- LICH	ZUSAMMEN	N.WENIGER ALS DER HAELFTE D. REGEL- ARBEITS- ZEIT	ZUSAMMEN	DAVON		ZUSAMMEN	DARUNTER NICHT BESETZT
								AUS SON- STIGEN HAUSHALTS MITTELN	AUS DRITT- MITTELN		
HOCHSCHULEN INSGESAMT											
LEKTOREN	A13/BAT	2,0	2,0							2,0	
SONSTIGE LEHRKRAEFTE FUER BESONDERE AUFGABEN	BAT	21,0	14,0	7,0			2,0	1,0	1,0	19,0	1,0
	ZUSAMMEN	30,0	23,0	7,0			2,0	1,0	1,0	26,5	1,5
HAUPTBERUFLICHES PERSONAL	ZUSAMMEN	1414,5	1337,5	77,0	42,0		65,0	9,0	56,0	1467,5	137,4
NEBENBERUFLICHES UND SONSTIGES PERSONAL											
EMERITI		30,0	29,0	1,0							
GASTPROFESSOREN,-DOZENTEN		10,0	10,0								
HONORARPROFESSOREN		23,0	23,0								
PRIVATDOZENTEN,APL.-PROFESSOREN		16,0	16,0								
LEHRBEAUFTRAGTE		600,0	566,0	34,0							
TUTOREN		84,0	66,0	18,0							
WISS.HILFSKRAEFTE MIT ABSCHLUSSPRUEFUNG		85,0	72,0	13,0							
NEBENBERUFLICHES UND SONSTIGES PERSONAL	ZUSAMMEN	848,0	782,0	66,0							
	INSGESAMT	2262,5	2119,5	143,0	42,0		65,0	9,0	56,0	1467,5	137,4
RAUMPLANUNG											
HAUPTBERUFLICHES PERSONAL											
PROFESSOREN	C4	27,0	27,0							33,0	5,0
PROFESSOREN	C3	51,0	51,0							55,0	4,0
PROFESSOREN AUF ZEIT	C2									2,0	1,0
PROFESSOREN AUF DAUER	C2	46,0	44,0	2,0	1,0					53,0	7,5
	ZUSAMMEN	124,0	122,0	2,0	1,0					143,0	17,5
HOCHSCHULASSISTENTEN	C1	2,0	2,0							4,0	2,0
OBERASS.,-INGENIEURE	H2/A14	8,0	8,0							10,0	
WISS.ASSISTENTEN	H1	20,0	18,0	2,0						20,0	
WISS.ASSISTENTEN	A13	18,0	18,0							17,0	1,0
AKAD./WISS.DIREKTOREN	A15									1,0	
AKAD./WISSENSCHAFTLICHE OBERRAETE AUF ZEIT	A14	1,0	1,0							2,0	
AKAD./WISSENSCHAFTLICHE OBERRAETE AUF DAUER	A14	4,0	3,0	1,0	1,0					4,0	
AKAD./WISSENSCHAFTLICHE RAETE AUF ZEIT	A13	3,0	3,0							5,0	
AKAD./WISSENSCHAFTLICHE RAETE AUF DAUER	A13	4,0	3,0	1,0						4,0	1,0
WISS.U.KUENSTL.MITARBEITER AUF ZEIT	BAT I-II	77,0	67,0	10,0	9,0	1,0	23,0		23,0	52,0	9,0
WISS.U.KUENSTL.MITARBEITER AUF DAUER	BAT I-II	23,0	21,0	2,0	1,0		1,0		1,0	24,0	2,0
	ZUSAMMEN	158,0	142,0	16,0	11,0	1,0	24,0		24,0	139,0	13,0
SONSTIGE LEHRKRAEFTE FUER BESONDERE AUFGABEN	BAT	1,0	1,0								
	ZUSAMMEN	1,0	1,0								
HAUPTBERUFLICHES PERSONAL	ZUSAMMEN	285,0	267,0	18,0	12,0	1,0	24,0		24,0	286,0	32,5
NEBENBERUFLICHES UND SONSTIGES PERSONAL											
EMERITI		1,0	1,0								
HONORARPROFESSOREN		5,0	4,0	1,0							
PRIVATDOZENTEN,APL.-PROFESSOREN		7,0	7,0								
LEHRBEAUFTRAGTE		125,0	120,0	5,0							
TUTOREN		17,0	11,0	6,0							
WISS.HILFSKRAEFTE MIT ABSCHLUSSPRUEFUNG		2,0	1,0	1,0							
NEBENBERUFLICHES UND SONSTIGES PERSONAL	ZUSAMMEN	157,0	144,0	13,0							
	INSGESAMT	442,0	411,0	31,0	12,0	1,0	24,0		24,0	286,0	32,5
BAUINGENIEURWESEN											
HAUPTBERUFLICHES PERSONAL											
PROFESSOREN	C4	157,0	157,0		1,0					175,0	18,0
PROFESSOREN	C3	310,9	310,9							325,0	9,0
PROFESSOREN AUF ZEIT	C2	20,0	20,0							26,0	4,0
PROFESSOREN AUF DAUER	C2	378,0	378,0							419,0	38,0
PROFESSOREN	H5/4	1,0	1,0							1,0	
PROF.,ABT.VORST.U.PROFESSOREN, WISS.RAETE UND PROFESSOREN, LEITENDE OBERAERZTE	H3	5,0	5,0							6,0	1,0
PROF.,ABT.VORST.U.PROFESSOREN, WISS.RAETE UND PROFESSOREN, OBERAERZTE	H2	5,0	5,0							6,0	
	ZUSAMMEN	876,9	876,9		1,0					958,0	70,0

3 WISSENSCHAFTLICHES UND KÜNSTLERISCHES PERSONAL

3.3 WISSENSCHAFTLICHES UND KÜNSTLERISCHES PERSONAL NACH FACHGRUPPEN, LEHR- UND FORSCHUNGSBEREICHEN,
BESCHAFTIGUNGSVERHÄLTNIS SOWIE FINANZIERUNG UND ART DER STELLE 1980

FACHGRUPPE LEHR- UND FORSCHUNGSBEREICH DIENSTBEZEICHNUNG	BESOL- DUNGS- BZw. VERG.- GRUPPE	PERSONAL			DARUNTER TEILZEITBESCHAFT.		PERSONEN, DIE NICHT AUS STELLENTITELN FINANZIERT WERDEN			STELLEN NACH DEM HAUSHALTS-/ STELLENPLAN	
		INS- GESAMT	MÄNN- LICH	WEIB- LICH	ZUSAMMEN	M.WENIGER ALS DER HAELFTE D. REGEL- ARBEITS- ZEIT	ZUSAMMEN	DARUNTER		ZUSAMMEN	DARUNTER NICHT BESETZT
								AUS SON- STIGEN HAUSHALTS MITTELN	AUS DRITT- MITTELN		
HOCHSCHULEN INSGESAMT											
HOCHSCHULASSISTENTEN	C1	4,0	4,0							24,0	
UNIVERSITAETSDOZENTEN	H2	53,0	53,0							53,0	
OBERASS.,-INGENIEURE	H2/A14	81,0	81,0							83,0	3,0
WISS.ASSISTENTEN	H1	160,0	160,0							170,0	9,0
WISS.ASSISTENTEN	A13	125,0	124,0	1,0	3,0					123,0	8,0
LTD.AKAD./WISS.DIREKTOREN	A16									3,0	
AKAD./WISS.DIREKTOREN	A15	22,0	22,0							25,0	
AKAD./WISSENSCHAFTLICHE OBERRAETE AUF ZEIT	A14	1,0	1,0							3,0	
AKAD./WISSENSCHAFTLICHE OBERRAETE AUF DAUER	A14	58,0	58,0							71,0	3,0
AKAD./WISSENSCHAFTLICHE RAETE AUF ZEIT	A13	10,0	10,0							15,0	1,0
AKAD./WISSENSCHAFTLICHE RAETE AUF DAUER	A13	24,0	24,0							32,0	
WISS.U.KUENSTL.MITARBEITER AUF ZEIT	BAT I-II	762,0	727,0	35,0	35,0	3,0	513,5	13,0	500,5	186,0	2,0
WISS.U.KUENSTL.MITARBEITER AUF DAUER	BAT I-II	340,0	331,0	9,0	6,0	3,0	210,0	17,0	193,0	125,0	6,0
	ZUSAMMEN	1636,0	1591,0	45,0	44,0	3,0	723,5	30,0	693,5	889,0	32,0
OBER-/STUDIENDIREKTOREN, OBER-/STUDIENRAETE FACHLEHRER, TECHNISCHE LEHRER	A16-13	2,0	2,0				1,0		1,0	3,0	1,0
SONSTIGE LEHRKRAEFTE FUER BESONDERE AUFGABEN	A12-10	8,0	8,0							9,0	1,0
	BAT	8,0	8,0							6,0	
	ZUSAMMEN	18,0	18,0				1,0		1,0	18,0	2,0
HAUPTBERUFLICHES PERSONAL	ZUSAMMEN	2534,9	2489,9	45,0	45,0	3,0	724,5	30,0	694,5	1889,0	104,0
NEBENBERUFLICHES UND SONSTIGES PERSONAL											
EMERITI		33,0	33,0								
GASTPROFESSOREN,-DOZENTEN		5,0	5,0								
HONORARPROFESSOREN		40,0	40,0								
PRIVATDOZENTEN, APL.-PROFESSOREN		14,0	14,0								
LEHRBEAUFTRAGTE		423,5	420,5	3,0							
TUTOREN		35,0	33,0	2,0							
WISS.HILFSKRAEFTE MIT ABSCHLUSSPRUEFUNG		111,5	105,0	6,5							
NEBENBERUFLICHES UND SONSTIGES PERSONAL	ZUSAMMEN	662,0	650,5	11,5							
	INSGESAMT	3196,9	3140,4	56,5	45,0	3,0	724,5	30,0	694,5	1889,0	104,0
VERMESSUNGSWESEN											
HAUPTBERUFLICHES PERSONAL											
PROFESSOREN	C4	30,0	30,0							32,0	2,0
PROFESSOREN	C3	73,0	72,0	1,0						75,0	1,0
PROFESSOREN AUF ZEIT	C2	11,0	11,0							13,0	1,0
PROFESSOREN AUF DAUER	C2	90,0	90,0							97,9	7,9
	ZUSAMMEN	204,0	203,0	1,0						217,9	11,9
HOCHSCHULASSISTENTEN	C1	1,0	1,0							1,0	
OBERASS.,-INGENIEURE	H2/A14	7,0	7,0							8,0	
WISS.ASSISTENTEN	H1	24,0	24,0							27,0	2,0
WISS.ASSISTENTEN	A13	13,0	13,0							14,0	1,0
AKAD./WISS.DIREKTOREN	A15	2,0	2,0							3,0	
AKAD./WISSENSCHAFTLICHE OBERRAETE AUF DAUER	A14	19,0	19,0							21,0	1,0
AKAD./WISSENSCHAFTLICHE RAETE AUF ZEIT	A13	7,0	7,0							10,0	
AKAD./WISSENSCHAFTLICHE RAETE AUF DAUER	A13	6,0	6,0							6,0	
WISS.U.KUENSTL.MITARBEITER AUF ZEIT	BAT I-II	61,0	55,0	6,0	3,0		19,0		19,0	35,0	
WISS.U.KUENSTL.MITARBEITER AUF DAUER	BAT I-II	26,0	25,0	1,0	2,0		7,0		7,0	18,0	1,0
	ZUSAMMEN	165,0	158,0	7,0	5,0		26,0		26,0	142,0	5,0
OBER-/STUDIENDIREKTOREN, OBER-/STUDIENRAETE FACHLEHRER, TECHNISCHE LEHRER	A16-13	1,0	1,0							1,0	
SONSTIGE LEHRKRAEFTE FUER BESONDERE AUFGABEN	A12-10	1,0	1,0							1,0	
	BAT	5,0	4,0	1,0			1,0	1,0		3,0	
	ZUSAMMEN	7,0	6,0	1,0			1,0	1,0		5,0	
HAUPTBERUFLICHES PERSONAL	ZUSAMMEN	377,0	368,0	9,0	5,0		27,0	1,0	26,0	365,9	16,9

3 WISSENSCHAFTLICHES UND KÜNSTLERISCHES PERSONAL

3.3 WISSENSCHAFTLICHES UND KÜNSTLERISCHES PERSONAL NACH FACHGRUPPEN, LEHR- UND FORSCHUNGSBEREICHEN, BESCHAFTIGUNGSVERHÄLTNISSOWIE FINANZIERUNG UND ART DER STELLE 1980

FACHGRUPPE LEHR- UND FORSCHUNGSBEREICH DIENSTBEZEICHNUNG	BESOL- DUNGS- BZW. VERG.- GRUPPE	PERSONAL			DARUNTER TEILZEITBESCHAFT.		PERSONEN, DIE NICHT AUS STELLTITELN FINANZIERT WERDEN			STELLEN NACH DEM HAUSHALTS-/ STELLENPLAN	
		INS- GESAMT	MAENN- LICH	WEIB- LICH	ZUSAMMEN	M.WENIGER ALS DER HAELFTE D. REGEL- ARBEITS- ZEIT	ZUSAMMEN	DAVON		ZUSAMMEN	DARUNTER NICHT BESETZT
								AUS SON- STIGEN HAUSHALTS MITTELN	AUS DRITT- MITTELN		
HOCHSCHULEN INSGESAMT											
NEBENBERUFLICHES UND SONSTIGES PERSONAL		2,0	2,0								
EMERITI		4,0	4,0								
HONORARPROFESSOREN		106,0	103,0	3,0							
LEHRBEAUFTRAGTE		29,0	25,0	4,0							
TUTOREN											
WISS.HILFSKRAEFTE MIT ABSCHLUSSPRUEFUNG		6,0	5,0	1,0							
NEBENBERUFLICHES UND SONSTIGES PERSONAL	ZUSAMMEN	147,0	139,0	8,0							
	INSGESAMT	524,0	507,0	17,0	5,0	27,0	1,0	26,0	365,9	16,9	
INGENIEURWISS. ZUSAMMEN											
HAUPTBERUFLICHES PERSONAL											
PROFESSOREN	C4	952,0	948,0	4,0	2,0				1068,0	119,0	
PROFESSOREN	C3	2125,3	2115,3	10,0	1,0	1,0	1,0		2246,5	96,0	
PROFESSOREN AUF ZEIT	C2	154,0	151,0	3,0					166,0	11,0	
PROFESSOREN AUF DAUER	C2	3137,8	3106,8	31,0	2,0				3545,0	334,5	
PROFESSOREN	H5/4	3,0	3,0						3,0		
PROF.,ABT.VORST.U.PROFESSOREN, WISS.RAETE UND PROFESSOREN, LEITENDE OBERAERZTE	H3	27,0	27,0							33,0	6,0
PROF.,ABT.VORST.U.PROFESSOREN, WISS.RAETE UND PROFESSOREN, OBERAERZTE	H2	28,0	27,0	1,0					41,0	2,0	
	ZUSAMMEN	6427,1	6378,1	49,0	5,0	1,0	1,0		7102,5	568,5	
HOCHSCHULASSISTENTEN	C1	24,0	24,0							120,0	9,0
UNIVERSITAETSDOZENTEN	H2	193,0	192,0	1,0					235,0	9,0	
OBERASS.,-INGENIEURE	H2/A14	355,0	353,0	2,0					397,0	27,0	
WISS.ASSISTENTEN	H1	1107,0	1079,0	28,0	8,0				1248,0	104,4	
WISS.ASSISTENTEN	A13	649,0	640,0	9,0	6,0	1,0		1,0	649,0	54,0	
LTD.AKAD./WISS.DIREKTOREN	A16	1,0	1,0						4,0		
AKAD./WISS.DIREKTOREN	A15	71,0	71,0						91,0	1,0	
AKAD./WISSENSCHAFTLICHE OBERRAETE AUF ZEIT	A14	14,0	14,0						22,0	4,0	
AKAD./WISSENSCHAFTLICHE OBERRAETE AUF DAUER	A14	349,0	347,0	2,0	1,0				427,0	44,0	
AKAD./WISSENSCHAFTLICHE RAETE AUF ZEIT	A13	158,0	154,0	4,0					250,0	10,5	
AKAD./WISSENSCHAFTLICHE RAETE AUF DAUER	A13	131,0	128,0	3,0					175,5	13,0	
WISS.U.KUENSTL.MITARBEITER AUF ZEIT	BAT I-11	3352,8	3213,8	139,0	179,0	25,0	1817,3	21,0	1796,3	1163,0	69,0
WISS.U.KUENSTL.MITARBEITER AUF DAUER	BAT I-11	1853,0	1792,0	61,0	92,0	2,0	1096,0	40,0	1056,0	699,5	43,0
	ZUSAMMEN	8233,8	7984,8	249,0	286,0	27,0	2914,3	61,0	2853,3	5361,0	378,9
OBER-/STUDIENDIREKTOREN, OBER-/STUDIENRAETE	A16-13	30,0	29,0	1,0			1,0		1,0	39,0	6,0
FACHLEHRER, TECHNISCHE LEHRER	A12-10	108,0	99,0	9,0						116,0	8,0
LEKTOREN	A13/BAT	4,0	4,0							4,0	
SONSTIGE LEHRKRAEFTE FUER BESONDERE AUFGABEN	BAT	74,6	65,6	9,0			3,0	2,0	1,0	62,0	3,0
	ZUSAMMEN	216,6	197,6	19,0			4,0	2,0	2,0	221,0	17,0
HAUPTBERUFLICHES PERSONAL	ZUSAMMEN	14901,5	14584,5	317,0	291,0	27,0	2919,3	64,0	2853,3	12804,5	973,4
NEBENBERUFLICHES UND SONSTIGES PERSONAL											
EMERITI		147,0	146,0	1,0							
GASTPROFESSOREN,-DOZENTEN		33,0	33,0								
HONORARPROFESSOREN		219,0	218,0	1,0							
PRIVATDOZENTEN, APL. PROFESSOREN		160,0	158,0	2,0							
LEHRBEAUFTRAGTE		3420,9	3296,9	124,0							
TUTOREN		510,5	451,5	59,0							
WISS.HILFSKRAEFTE MIT ABSCHLUSSPRUEFUNG		664,5	604,0	60,5							
NEBENBERUFLICHES UND SONSTIGES PERSONAL	ZUSAMMEN	5154,9	4907,4	247,5							
	INSGESAMT	20056,4	19491,9	564,5	291,0	27,0	2919,3	64,0	2853,3	12804,5	973,4

3 WISSENSCHAFTLICHES UND KÜNSTLERISCHES PERSONAL

3.3 WISSENSCHAFTLICHES UND KÜNSTLERISCHES PERSONAL NACH FACHGRUPPEN, LEHR- UND FORSCHUNGSBEREICHEN, BESCHAFTIGUNGSVERHÄLTNISSOWIE FINANZIERUNG UND ART DER STELLE 1980

FACHGRUPPE LEHR- UND FORSCHUNGSBEREICH DIENSTBEZEICHNUNG	BESOL- DUNGS- BZW. VERG.- GRUPPE	PERSONAL			DARUNTER TEILZEITBESCHAFT.		PERSONEN, DIE NICHT AUS STELLENTITELN FINANZIERT WERDEN			STELLEN NACH DEM HAUSHALTS-/ STELLENPLAN	
		INS- GESAMT	MÄNN- LICH	WEIB- LICH	ZUSAMMEN	M. WENIGER ALS DER HAELFTE D. REGEL- ARBEITS- ZEIT	ZUSAMMEN	DAVON		ZUSAMMEN	DARUNTER NICHT BESETZT
								AUS SON- STIGEN HAUSHALTS- MITTELN	AUS DRITT- MITTELN		
HOCHSCHULEN INSGESAMT											
KUNST, KUNSTWISSENSCHAFT											
KUNST, KUNSTWISS. ALLG.											
HAUPTBERUFLICHES PERSONAL											
PROFESSOREN	C4	174,0	163,0	11,0						196,0	20,0
PROFESSOREN	C3	121,0	108,0	13,0	1,0					139,5	17,0
PROFESSOREN AUF ZEIT	C2	4,0	4,0							5,0	
PROFESSOREN AUF DAUER	C2	59,0	52,0	7,0						69,0	12,0
PROF., ABT. VORST. U. PROFESSOREN, WISS. RAETE UND PROFESSOREN, LEITENDE OBERAERZTE	H3	12,0	11,0	1,0						11,0	
PROF., ABT. VORST. U. PROFESSOREN, WISS. RAETE UND PROFESSOREN, OBERAERZTE	H2	5,0	4,0	1,0						5,0	
	ZUSAMMEN	375,0	342,0	33,0	1,0					425,5	49,0
HOCHSCHULASSISTENTEN											
	C1	7,0	7,0							12,0	
UNIVERSITAETSDOZENTEN											
OBERASS., -INGENIEURE	H2/A14	19,0	16,0	3,0						20,0	1,0
WISS. ASSISTENTEN	H1	2,0	2,0							1,0	
WISS. ASSISTENTEN	A13	34,0	25,0	9,0						36,0	1,0
WISS. ASSISTENTEN	A15	23,0	21,0	2,0		2,0		2,0		16,0	4,5
AKAD./WISS. DIREKTOREN	A15	3,0	2,0	1,0						3,0	
AKAD./WISSENSCHAFTLICHE OBERRAETE AUF DAUER	A14	34,0	31,0	3,0						36,0	1,0
AKAD./WISSENSCHAFTLICHE RAETE AUF ZEIT	A13	1,0	1,0							6,0	
AKAD./WISSENSCHAFTLICHE RAETE AUF DAUER	A13	8,0	5,0	3,0						12,0	1,0
WISS. U. KÜENSTL. MITARBEITER AUF ZEIT	BAT I-II	26,0	17,0	9,0	8,0		2,0		2,0	24,0	4,0
WISS. U. KÜENSTL. MITARBEITER AUF DAUER	BAT I-II	31,0	23,0	8,0			2,0		2,0	25,0	3,0
	ZUSAMMEN	181,0	143,0	38,0	8,0		6,0		6,0	179,0	15,5
OBER-/STUDIENDIREKTOREN, OBER-/STUDIENRAETE											
FACHLEHRER, TECHNISCHE LEHRER	A16-13	40,8	30,8	10,0						51,8	9,0
SONSTIGE LEHRKRAEFTE FUER BESONDERE AUFGABEN	A12-10	23,2	21,2	2,0						24,2	
	BAT	99,0	77,0	22,0						101,0	2,0
	ZUSAMMEN	163,0	129,0	34,0						177,0	11,0
HAUPTBERUFLICHES PERSONAL ZUSAMMEN											
		726,0	621,0	105,0	9,0		6,0		6,0	793,5	75,5
NEBENBERUFLICHES UND SONSTIGES PERSONAL											
EMERITI		5,0	4,0	1,0							
GASTPROFESSOREN, -DOZENTEN		7,0	6,0	1,0							
HONORARPROFESSOREN		10,5	10,5								
PRIVATDOZENTEN, APL. PROFESSOREN		3,0	3,0								
LEHRBEAUFTRAGTE		563,0	444,6	118,4							
TUTOREN		73,0	49,0	24,0							
WISS. HILFSKRAEFTE MIT ABSCHLUSSPRUEFUNG		102,0	62,0	40,0							
NEBENBERUFLICHES UND SONSTIGES PERSONAL ZUSAMMEN											
		763,5	579,1	184,4							
INSGESAMT											
		1489,5	1200,1	289,4	9,0		6,0		6,0	793,5	75,5
BILDENDE KUNST											
HAUPTBERUFLICHES PERSONAL											
PROFESSOREN	C4	18,0	18,0							23,0	5,0
PROFESSOREN	C3	11,0	10,0	1,0						13,0	2,0
PROFESSOREN AUF DAUER	C2	15,5	14,5	1,0						15,5	
	ZUSAMMEN	44,5	42,5	2,0						51,5	7,0
UNIVERSITAETSDOZENTEN											
AKAD./WISSENSCHAFTLICHE RAETE AUF DAUER	A13	4,0	4,0							4,0	
WISS. U. KÜENSTL. MITARBEITER AUF ZEIT	BAT I-II	2,0	2,0							2,0	
	ZUSAMMEN	4,0	4,0							4,0	
	ZUSAMMEN	10,0	10,0							10,0	
FACHLEHRER, TECHNISCHE LEHRER											
SONSTIGE LEHRKRAEFTE FUER BESONDERE AUFGABEN	A12-10	6,0	6,0							7,0	1,0
	BAT	6,0	6,0							6,0	
	ZUSAMMEN	12,0	12,0							13,0	1,0
HAUPTBERUFLICHES PERSONAL ZUSAMMEN											
		66,5	64,5	2,0						74,5	8,0

3 WISSENSCHAFTLICHES UND KÜNSTLERISCHES PERSONAL

3.3 WISSENSCHAFTLICHES UND KÜNSTLERISCHES PERSONAL NACH FACHGRUPPEN, LEHR- UND FORSCHUNGSBEREICHEN, BESCHÄFTIGUNGSVERHÄLTNISSOWIE FINANZIERUNG UND ART DER STELLE 1980

FACHGRUPPE LEHR- UND FORSCHUNGSBEREICH DIENSTBEZEICHNUNG	BESOL- DUNGS- BZW. VERG.- GRUPPE	PERSONAL			DARUNTER TEILZEITBESCHAEFT.		PERSONEN, DIE NICHT AUS STELLENTITELN FINANZIERT WERDEN			STELLEN NACH DEM HAUSHALTS-/ STELLENPLAN	
		INS- GESAMT	MAENN- LICH	WEIB- LICH	ZUSAMMEN	M. WENIGER ALS DER HAELFTE D. REGEL- ARBEITS- ZEIT	ZUSAMMEN	DAVON		ZUSAMMEN	DARUNTER NICHT BESETZT
								AUS SON- STIGEN HAUSHALTS- MITTELN	AUS DRITT- MITTELN		
HOCHSCHULEN INSGESAMT											
NEBENBERUFLICHES UND SONSTIGES PERSONAL											
GASTPROFESSOREN, -DOZENTEN		5,0	5,0								
HONORARPROFESSOREN		1,0	1,0								
LEHRBEAUFTRAGTE		21,0	18,0	3,0							
TUTOREN		12,0	10,0	2,0							
WISS.-HILFSKRAEFTE MIT ABSCHLUSSPRUEFUNG		24,0	18,0	6,0							
NEBENBERUFLICHES UND SONSTIGES PERSONAL	ZUSAMMEN	63,0	52,0	11,0							
	INSGESAMT	129,5	116,5	13,0						74,5	8,0
GESTALTUNG											
HAUPTBERUFLICHES PERSONAL											
PROFESSOREN	C4	78,0	76,0	2,0						92,0	14,0
PROFESSOREN	C3	135,5	121,5	14,0						151,5	14,0
PROFESSOREN AUF ZEIT	C2	33,0	30,0	3,0						36,0	3,0
PROFESSOREN AUF DAUER	C2	317,5	278,5	39,0						373,5	50,0
PROF., ABT. VORST. U. PROFESSOREN, WISS.-RAETE UND PROFESSOREN, LEITENDE OBERAERZTE	H3	8,0		8,0						10,0	2,0
PROF., ABT. VORST. U. PROFESSOREN, WISS.-RAETE UND PROFESSOREN, OBERAERZTE	H2	3,0	3,0								
	ZUSAMMEN	575,0	509,0	66,0						663,0	83,0
HOCHSCHULASSISTENTEN	C1	6,0	6,0							6,0	
UNIVERSITAETSDOZENTEN	H2	32,0	28,0	4,0						30,0	
WISS.-ASSISTENTEN	H1	11,0	7,0	4,0						12,0	1,0
WISS.-ASSISTENTEN	A13	14,0	10,0	4,0						17,0	2,0
AKAD./WISS.-DIREKTOREN	A15	1,0	1,0							1,0	
AKAD./WISSENSCHAFTLICHE OBERRAETE AUF DAUER	A14	22,0	7,0	15,0	1,0					29,0	6,5
AKAD./WISSENSCHAFTLICHE RAETE AUF ZEIT	A13	1,0	1,0								
AKAD./WISSENSCHAFTLICHE RAETE AUF DAUER	A13	18,0	13,0	5,0						20,0	2,0
WISS.-U. KÜNSTL. MITARBEITER AUF ZEIT	BAT I-II	8,0	7,0	1,0	4,0		1,0		1,0	8,5	3,0
WISS.-U. KÜNSTL. MITARBEITER AUF DAUER	BAT I-II	25,5	20,5	5,0			4,0	4,0	1,0	24,0	5,0
	ZUSAMMEN	132,5	94,5	38,0	5,0		5,0	4,0	1,0	141,5	19,5
OBER-/STUDIENDIREKTOREN, OBER-/STUDIENRAETE FACHLEHRER, TECHNISCHE	A16-13	12,2	3,2	9,0						13,2	1,0
LEHRER	A12-10	85,8	71,8	14,0						93,8	6,0
LEKTOREN	A13/BAT	6,0	3,0	3,0						10,0	4,0
SONSTIGE LEHRKRAEFTE FUER BESONDERE AUFGABEN	BAT	49,0	41,0	8,0	2,0	1,0	1,0	1,0	1,0	49,0	2,0
	ZUSAMMEN	153,0	119,0	34,0	2,0	1,0	1,0	1,0	1,0	166,0	13,0
HAUPTBERUFLICHES PERSONAL	ZUSAMMEN	866,5	728,5	138,0	7,0	1,0	6,0	5,0	1,0	976,5	115,5
NEBENBERUFLICHES UND SONSTIGES PERSONAL											
EMERITI											
GASTPROFESSOREN, -DOZENTEN		3,0	2,0	1,0							
HONORARPROFESSOREN		11,0	10,0	1,0							
LEHRBEAUFTRAGTE		5,5	5,5								
TUTOREN		695,0	566,4	128,6							
WISS.-HILFSKRAEFTE MIT ABSCHLUSSPRUEFUNG		108,0	67,0	41,0							
NEBENBERUFLICHES UND SONSTIGES PERSONAL	ZUSAMMEN	79,0	49,5	29,5							
NEBENBERUFLICHES UND SONSTIGES PERSONAL	ZUSAMMEN	901,5	700,4	201,1							
	INSGESAMT	1768,0	1428,9	339,1	7,0	1,0	6,0	5,0	1,0	976,5	115,5
DARST.-KUNST, FILM UND FERNSEHEN, THEATERWISS.											
HAUPTBERUFLICHES PERSONAL											
PROFESSOREN	C4	22,0	20,0	2,0						18,0	2,0
PROFESSOREN	C3	26,0	18,0	8,0						17,0	4,0
PROFESSOREN AUF DAUER	C2	24,0	16,0	8,0						22,0	5,0
	ZUSAMMEN	72,0	54,0	18,0						57,0	11,0
HOCHSCHULASSISTENTEN	C1	2,0	2,0							2,0	
UNIVERSITAETSDOZENTEN	H2	1,0		1,0							
WISS.-ASSISTENTEN	H1	4,0	4,0							6,0	2,0
WISS.-ASSISTENTEN	A13	4,0	4,0								
AKAD./WISSENSCHAFTLICHE OBERRAETE AUF DAUER	A14	2,0	1,0	1,0						2,0	

3 WISSENSCHAFTLICHES UND KÜNSTLERISCHES PERSONAL

3.3 WISSENSCHAFTLICHES UND KÜNSTLERISCHES PERSONAL NACH FACHGRUPPEN, LEHR- UND FORSCHUNGSBEREICHEN, BESCHAFTIGUNGSVERHÄLTNISSOWIE FINANZIERUNG UND ART DER STELLE 1980

FACHGRUPPE LEHR- UND FORSCHUNGSBEREICH ----- DIENSTBEZEICHNUNG	BESOL- DUNGS- BZW. VERG.- GRUPPE	PERSONAL			DARUNTER TEILZEITBESCHAFT.		PERSONEN, DIE NICHT AUS STELLENTITELN FINANZIERT WERDEN			STELLEN NACH DEM HAUSHALTS-/ STELLENPLAN	
		INS- GESAMT	MAENN- LICH	WEIB- LICH	ZUSAMMEN	M.WENIGER ALS DER HAELFTE D. REGEL- ARBEITS- ZEIT	ZUSAMMEN	DAVON		ZUSAMMEN	DARUNTER NICHT BESETZT
								AUS SON- STIGEN HAUSHALTS- MITTELEN	AUS DRITT- MITTELEN		
HOCHSCHULEN INSGESAMT											
AKAD./WISSENSCHAFTLICHE RAETE AUF ZEIT WISS.U.KUENSTL.MITARBEITER AUF ZEIT	A13 BAT I-II										4,0
WISS.U.KUENSTL.MITARBEITER AUF DAUER	BAT I-II ZUSAMMEN	2,0 22,0	1,0 14,0	1,0 8,0	2,0 2,0		1,0 1,0	1,0 1,0			10,0 22,0 3,0
LEKTOREN SONSTIGE LEHRKRAEFTE FUER BESONDERE AUFGABEN	A13/BAT BAT ZUSAMMEN	2,0 15,0 17,0	2,0 9,0 11,0								2,0 17,0 19,0 2,0
HAUPTBERUFLICHES PERSONAL	ZUSAMMEN	113,0	81,0	32,0	2,0		1,0	1,0			100,0 16,0
NEBENBERUFLICHES UND SONSTIGES PERSONAL											
GASTPROFESSOREN,-DOZENTEN		10,0	8,0	2,0							
HONORARPROFESSOREN		2,0	1,0	1,0							
PRIVATDOZENTEN,APL.-PROFESSOREN		2,0	2,0								
LEHRBEAUFTRAGTE		114,0	69,0	45,0							
TUTOREN		11,0	7,0	4,0							
WISS.HILFSKRAEFTE MIT ABSCHLUSSPRUEFUNG		9,0	9,0								
NEBENBERUFLICHES UND SONSTIGES PERSONAL	ZUSAMMEN	148,0	96,0	52,0							
INSGESAMT		261,0	177,0	84,0	2,0		1,0	1,0			100,0 16,0
MUSIK											
HAUPTBERUFLICHES PERSONAL											
PROFESSOREN	C4	265,5	250,5	15,0	2,0						288,0 31,0
PROFESSOREN	C3	258,0	223,0	35,0							252,0 17,0
PROFESSOREN AUF ZEIT	C2	1,0	1,0								1,0 1,0
PROFESSOREN AUF DAUER	C2	112,0	76,0	36,0	1,0						120,0 17,0
PROF.,ABT.-VORST.U.PROFESSOREN, WISS.RAETE UND PROFESSOREN, LEITENDE OBERAERZTE	H3	11,0	9,0	2,0							11,0
PROF.,ABT.-VORST.U.PROFESSOREN, WISS.RAETE UND PROFESSOREN, OBERAERZTE	H2	3,0	2,0	1,0							2,0
ZUSAMMEN		650,5	561,5	89,0	3,0						674,0 66,0
HOCHSCHULASSISTENTEN	C1	2,0	2,0								4,0
UNIVERSITAETSDOZENTEN	H2	8,0	5,0	3,0							9,0
OBERASS.,-INGENIEURE	H2/A14	1,0		1,0							
WISS.ASSISTENTEN	H1	33,0	26,0	7,0							36,0 2,0
WISS.ASSISTENTEN	A13	13,0	10,0	3,0							9,0
AKAD./WISS.DIREKTOREN	A15	3,0	3,0								4,0
AKAD./WISSENSCHAFTLICHE OBERRAETE AUF DAUER	A14	27,0	23,0	4,0							26,0
AKAD./WISSENSCHAFTLICHE RAETE AUF ZEIT	A13	2,0	2,0								10,0 2,0
AKAD./WISSENSCHAFTLICHE RAETE AUF DAUER	A13	6,0	5,0	1,0							6,0
WISS.U.KUENSTL.MITARBEITER AUF ZEIT	BAT I-II	25,0	16,0	9,0	4,0		1,0	1,0			22,0 9,0
WISS.U.KUENSTL.MITARBEITER AUF DAUER	BAT I-II ZUSAMMEN	109,0 227,0	61,0 151,0	48,0 76,0	4,0 8,0		4,0 5,0	3,0 4,0	1,0 1,0		111,0 233,0 11,0 24,0
OBER-/STUDIENDIREKTOREN, OBER-/STUDIENRAETE	A16-13	28,0	22,0	6,0	2,0						63,0 5,5
FACHLEHRER, TECHNISCHE LEHRER	A12-10	3,0	2,0	1,0							2,0 6,0
LEKTOREN	A13/BAT	6,0	3,0	3,0							
SONSTIGE LEHRKRAEFTE FUER BESONDERE AUFGABEN	BAT ZUSAMMEN	252,0 289,0	190,0 217,0	62,0 72,0	15,0 17,0						227,0 298,0 15,0 20,5
HAUPTBERUFLICHES PERSONAL	ZUSAMMEN	1168,5	931,5	237,0	28,0		5,0	4,0	1,0		1209,0 110,5
NEBENBERUFLICHES UND SONSTIGES PERSONAL											
EMERITI		14,0	11,0	3,0							
GASTPROFESSOREN,-DOZENTEN		24,0	22,0	2,0							
HONORARPROFESSOREN		11,0	10,0	1,0							
PRIVATDOZENTEN,APL.-PROFESSOREN		2,0	2,0								
LEHRBEAUFTRAGTE		2226,0	1617,0	609,0							
TUTOREN		48,0	34,0	14,0							
WISS.HILFSKRAEFTE MIT ABSCHLUSSPRUEFUNG		76,0	53,0	23,0							
NEBENBERUFLICHES UND SONSTIGES PERSONAL	ZUSAMMEN	2401,0	1749,0	652,0							
INSGESAMT		3569,5	2680,5	889,0	28,0		5,0	4,0	1,0		1209,0 110,5

3 WISSENSCHAFTLICHES UND KÜNSTLERISCHES PERSONAL

3.3 WISSENSCHAFTLICHES UND KÜNSTLERISCHES PERSONAL NACH FACHERGROUPEN, LEHR- UND FORSCHUNGSBEREICHEN, BESCHAFTIGUNGSVERHAELTNIS SOWIE FINANZIERUNG UND ART DER STELLE 1980

FACHERGROUPE LEHR- UND FORSCHUNGSBEREICH DIENSTBEZEICHNUNG	BESOL- DUNGS- BZW. VERG.- GRUPPE	PERSONAL			DARUNTER TEILZEITBESCHAFT.		PERSONEN, DIE NICHT AUS STELLENTITELN FINANZIERT WERDEN			STELLEN NACH DEM HAUSHALTS-/ STELLENPLAN	
		INS- GESAMT	MAENN- LICH	WEIB- LICH	ZUSAMMEN	M.WENIGER ALS DER HAELFTE D. REGEL- ARBEITS- ZEIT	ZUSAMMEN	DAVON		ZUSAMMEN	DARUNTER NICHT BESETZT
								AUS SON- STIGEN HAUSHALTS MITTELN	AUS DRITT- MITTELN		
HOCHSCHULEN INSGESAMT											
KUNST, KUNSTWISS. ZUS. HAUPTBERUFLICHES PERSONAL											
PROFESSOREN	C4	557,5	527,5	30,0	2,0					617,0	72,0
PROFESSOREN	C3	551,5	480,5	71,0	1,0					573,0	54,0
PROFESSOREN AUF ZEIT	C2	38,0	35,0	3,0						42,0	4,0
PROFESSOREN AUF DAUER	C2	528,0	437,0	91,0	1,0					600,0	84,0
PROF., ABT.-VORST.U.PROFESSOREN, WISS.RAETE UND PROFESSOREN, LEITENDE OBERAERZTE	H3	31,0	20,0	11,0						32,0	2,0
PROF., ABT.-VORST.U.PROFESSOREN, WISS.RAETE UND PROFESSOREN, OBERAERZTE	H2	11,0	9,0	2,0						7,0	
ZUSAMMEN		1717,0	1509,0	208,0	4,0					1871,0	216,0
HOCHSCHULASSISTENTEN	C1	17,0	17,0							24,0	
UNIVERSITAETSDOZENTEN	H2	64,0	53,0	11,0						63,0	1,0
OBERASS., -INGENIEURE	H2/A14	3,0	2,0	1,0						1,0	
WISS.ASSISTENTEN	H1	82,0	62,0	20,0						90,0	6,0
WISS.ASSISTENTEN	A13	54,0	45,0	9,0						42,0	6,5
AKAD./WISS.DIREKTOREN	A15	7,0	6,0	1,0					2,0	8,0	
AKAD./WISSENSCHAFTLICHE OBERRAETE AUF DAUER	A14	85,0	62,0	23,0	1,0					93,0	7,5
AKAD./WISSENSCHAFTLICHE RAETE AUF ZEIT	A13	4,0	4,0							20,0	2,0
AKAD./WISSENSCHAFTLICHE RAETE AUF DAUER	A13	34,0	25,0	9,0						40,0	3,0
WISS.U.KUENSTL.MITARBEITER AUF ZEIT	BAT I-II	65,0	45,0	20,0	18,0				5,0	2,0	3,0
WISS.U.KUENSTL.MITARBEITER AUF DAUER	BAT I-II	174,5	108,5	66,0	4,0				10,0	7,0	3,0
ZUSAMMEN		572,5	412,5	160,0	23,0				17,0	9,0	8,0
OBER-/STUDIENDIREKTOREN, OBER-/STUDIENRAETE	A16-13	81,0	56,0	25,0	2,0					128,0	15,5
FACHLEHRER, TECHNISCHE LEHRER	A12-10	118,0	101,0	17,0						127,0	7,0
LEKTOREN	A13/BAT	14,0	8,0	6,0						18,0	4,0
SONSTIGE LEHRKRAEFTE FUER BESONDERE AUFGABEN	BAT	421,0	323,0	98,0	17,0	1,0	1,0	1,0	1,0	400,0	21,0
ZUSAMMEN		634,0	488,0	146,0	19,0	1,0	1,0	1,0	1,0	673,0	47,5
HAUPTBERUFLICHES PERSONAL	ZUSAMMEN	2940,5	2426,5	514,0	46,0	1,0	18,0	10,0	8,0	3153,5	325,5
NEBENBERUFLICHES UND SONSTIGES PERSONAL											
EMERITI		22,0	17,0	5,0							
GASTPROFESSOREN, -DOZENTEN		57,0	51,0	6,0							
HONORARPROFESSOREN		30,0	28,0	2,0							
PRIVATDOZENTEN, APL.PROFESSOREN		7,0	7,0								
LEHRBEAUFTRAGTE		3619,0	2715,0	904,0							
TUTOREN		252,0	167,0	85,0							
WISS.HILFSKRAEFTE MIT ABSCHLUSSPRUEFUNG		290,0	191,5	98,5							
NEBENBERUFLICHES UND SONSTIGES PERSONAL	ZUSAMMEN	4277,0	3176,5	1100,5							
INSGESAMT		7217,5	5603,0	1614,5	46,0	1,0	18,0	10,0	8,0	3153,5	325,5
ZENTRALE EINRICHTUNGEN UND OHNE ANGABE											
HOCHSCHULE INSGESAMT											
HAUPTBERUFLICHES PERSONAL											
PROFESSOREN	C4	11,0	11,0							19,0	10,0
PROFESSOREN	C3	5,0	5,0							17,0	11,0
PROFESSOREN AUF DAUER	C2	2,0	1,0	1,0						19,0	8,0
PROF., ABT.-VORST.U.PROFESSOREN, WISS.RAETE UND PROFESSOREN, LEITENDE OBERAERZTE	H3	10,0	10,0							10,0	
ZUSAMMEN		28,0	27,0	1,0						65,0	29,0
HOCHSCHULASSISTENTEN	C1									5,0	4,0
UNIVERSITAETSDOZENTEN	H2									5,0	5,0
OBERASS., -INGENIEURE	H2/A14									4,0	4,0
WISS.ASSISTENTEN	H1									22,0	22,0
WISS.ASSISTENTEN	A13									1,0	1,0
AKAD./WISS.DIREKTOREN	A15									2,0	
AKAD./WISSENSCHAFTLICHE OBERRAETE AUF DAUER	A14	39,0	30,0	9,0	4,0					39,0	4,0
AKAD./WISSENSCHAFTLICHE RAETE AUF DAUER	A13	1,0	1,0							1,0	
WISS.U.KUENSTL.MITARBEITER AUF ZEIT	BAT I-II	11,0	9,0	2,0	1,0				8,0	7,0	1,0
WISS.U.KUENSTL.MITARBEITER AUF DAUER	BAT I-II	8,0	6,0	2,0					1,0	1,0	
ZUSAMMEN		61,0	48,0	13,0	5,0				9,0	7,0	2,0
										120,5	74,5

3 WISSENSCHAFTLICHES UND KÜNSTLERISCHES PERSONAL

3.3 WISSENSCHAFTLICHES UND KÜNSTLERISCHES PERSONAL NACH FAECHERGRUPPEN, LEHR- UND FORSCHUNGSBEREICHEN, BESCHAFTIGUNGSVERHAELTNIS SOWIE FINANZIERUNG UND ART DER STELLE 1980

FAECHERGRUPPE LEHR- UND FORSCHUNGSBEREICH DIENSTBEZEICHNUNG	BESOL- DUNGS- BZW. VERG.- GRUPPE	PERSONAL			DARUNTER TEILZEITBESCHAEFTE.		PERSONEN, DIE NICHT AUS STELLENITELN FINANZIERT WERDEN			STELLEN NACH DEM HAUSHALTS-/ STELLENPLAN	
		INS- GESAMT	MAENN- LICH	WEIB- LICH	ZUSAMMEN	M.WENIGER ALS DER HAELFTE D. REGEL- ARBEITS- ZEIT	ZUSAMMEN	DAVON		ZUSAMMEN	DARUNTER NICHT BESETZT
								AUS SON- STIGEN HAUSHALTS MITTELN	AUS DRITT- MITTELN		
HOCHSCHULEN INSGESAMT											
OBER-/STUDIENDIREKTOREN, OBER-/STUDIENRAETE	A16-13	98,0	49,0	49,0	6,0					111,0	16,0
FACHLEHRER, TECHNISCHE LEHRER	A12-10									3,0	3,0
LEKTOREN	A13/BAT									3,0	3,0
SONSTIGE LEHRKRAEFTE FUER BESONDERE AUFGABEN	BAT	58,0	10,0	48,0	10,0					89,5	36,5
	ZUSAMMEN	156,0	59,0	97,0	16,0					206,5	58,5
HAUPTBERUFLICHES PERSONAL	ZUSAMMEN	245,0	134,0	111,0	21,0		9,0	7,0	2,0	397,0	166,0
NEBENBERUFLICHES UND SONSTIGES PERSONAL											
EMERITI		16,0	16,0								
PRIVATDOZENTEN, APL-PROFESSOREN		44,0	37,0	7,0							
LEHRBEAUFTRAGTE		6,0	6,0								
TUTOREN		1,0	1,0								
WISS.HILFSKRAEFTE MIT ABSCHLUSSPRUEFUNG		8,0	5,0	3,0							
NEBENBERUFLICHES UND SONSTIGES PERSONAL	ZUSAMMEN	75,0	65,0	10,0							
	INSGESAMT	320,0	199,0	121,0	21,0		9,0	7,0	2,0	397,0	166,0
ZENTRALE HOCHSCHUL- VERWALTUNG											
HAUPTBERUFLICHES PERSONAL											
PROFESSOREN	C4	12,7	12,7				1,0	1,0		17,5	6,0
PROFESSOREN	C3	123,8	116,8	7,0						151,0	27,0
PROFESSOREN AUF ZEIT	C2									3,0	3,0
PROFESSOREN AUF DAUER	C2	46,0	44,0	2,0	1,0					107,5	63,0
PROF., ABT. VORST. U. PROFESSOREN, WISS. RAETE UND PROFESSOREN, LEITENDE OBERAERZTE	H3	1,0	1,0							1,0	
PROF., ABT. VORST. U. PROFESSOREN, WISS. RAETE UND PROFESSOREN, OBERAERZTE	H2	6,0	6,0							11,0	5,0
	ZUSAMMEN	189,5	180,5	9,0	1,0		1,0	1,0		291,0	104,0
HOCHSCHULASSISTENTEN	C1	2,0	2,0							5,0	2,0
UNIVERSITAETSDOZENTEN	H2	1,0	1,0							1,0	
OBERASS., -INGENIEURE	H2/A14									5,0	
WISS. ASSISTENTEN	H1	5,0	5,0							11,0	5,0
WISS. ASSISTENTEN	A13	3,0	2,0	1,0						2,0	
LTD. AKAD./WISS. DIREKTOREN	A16									13,0	1,0
AKAD./WISS. DIREKTOREN	A15	9,0	9,0							76,0	14,0
AKAD./WISSENSCHAFTLICHE OBERRAETE AUF DAUER	A14	57,0	53,0	4,0						20,0	2,0
AKAD./WISSENSCHAFTLICHE RAETE AUF DAUER	A13	14,0	14,0							19,0	4,0
WISS. U. KUENSTL. MITARBEITER AUF ZEIT	BAT I-II	73,0	56,0	17,0	15,0		37,0	20,0	17,0	189,0	34,5
WISS. U. KUENSTL. MITARBEITER AUF DAUER	BAT I-II	181,0	134,0	47,0	58,0		14,0	2,0	12,0	336,0	60,5
	ZUSAMMEN	343,0	274,0	69,0	73,0		51,0	22,0	29,0		
OBER-/STUDIENDIREKTOREN, OBER-/STUDIENRAETE	A16-13	12,0	8,0	4,0						30,0	9,0
FACHLEHRER, TECHNISCHE LEHRER	A12-10	2,0	2,0							9,0	
LEKTOREN	A13/BAT	1,0	1,0							1,0	
SONSTIGE LEHRKRAEFTE FUER BESONDERE AUFGABEN	BAT	13,0	10,0	3,0						15,0	1,0
	ZUSAMMEN	28,0	21,0	7,0						55,0	10,0
HAUPTBERUFLICHES PERSONAL	ZUSAMMEN	562,5	477,5	85,0	74,0		52,0	23,0	29,0	687,0	176,5
NEBENBERUFLICHES UND SONSTIGES PERSONAL											
EMERITI		60,0	60,0								
GASTPROFESSOREN, -DOZENTEN		7,0	7,0								
HONORARPROFESSOREN		21,0	21,0								
PRIVATDOZENTEN, APL-PROFESSOREN		355,0	352,0	3,0							
LEHRBEAUFTRAGTE		746,0	586,0	160,0							
TUTOREN		37,0	33,0	4,0							
WISS.HILFSKRAEFTE MIT ABSCHLUSSPRUEFUNG		80,0	46,0	34,0							
NEBENBERUFLICHES UND SONSTIGES PERSONAL	ZUSAMMEN	1306,0	1105,0	201,0							
	INSGESAMT	1868,5	1582,5	286,0	74,0		52,0	23,0	29,0	687,0	176,5

3 WISSENSCHAFTLICHES UND KÜNSTLERISCHES PERSONAL

3.3 WISSENSCHAFTLICHES UND KÜNSTLERISCHES PERSONAL NACH FACHGRUPPEN, LEHR- UND FORSCHUNGSBEREICHEN, BESCHÄFTIGUNGSVERHÄLTNISSOWIE FINANZIERUNG UND ART DER STELLE 1980

FACHGRUPPE LEHR- UND FORSCHUNGSBEREICH DIENSTBEZEICHNUNG	BESOL- DUNGS- BZW. VERG.- GRUPPE	PERSONAL			DARUNTER TEILZEITBESCHAFT.		PERSONEN, DIE NICHT AUS STELLENTITELN FINANZIERT WERDEN			STELLEN NACH DEM HAUSHALTS-/ STELLENPLAN		
		INS- GESAMT	MAENN- LICH	WEIB- LICH	ZUSAMMEN	M.WENIGER ALS DER HAELFTE D. REGEL- ARBEITS- ZEIT	DAVON			ZUSAMMEN	DARUNTER NICHT BESETZT	
							ZUSAMMEN	AUS SON- STIGEN HAUSHALTS MITTELN	AUS DRITT- MITTELN			
HOCHSCHULEN INSGESAMT												
VERW. DER KLINIKEN												
HAUPTBERUFLICHES PERSONAL												
PROFESSOREN	C4										4,0	4,0
PROFESSOREN	C3	2,0	2,0								6,0	2,0
	ZUSAMMEN	2,0	2,0								10,0	6,0
OBERRASS.-INGENIEURE	H2/A14	9,0	9,0								11,0	1,0
WISS.ASSISTENTEN	H1										1,0	1,0
WISS.ASSISTENTEN	A13	33,0	31,0	2,0							33,0	1,0
AKAD./WISSENSCHAFTLICHE OBERRAETE AUF DAUER	A14	3,0	3,0								4,0	1,0
AKAD./WISSENSCHAFTLICHE RAETE AUF DAUER	A13	1,0	1,0								1,0	
WISS.U.KUENSTL.MITARBEITER AUF ZEIT	BAT I-II	5,0	3,0	2,0			1,0	1,0			10,0	1,0
WISS.U.KUENSTL.MITARBEITER AUF DAUER	BAT I-II	27,0	25,0	2,0	1,0		2,0	2,0			20,0	3,0
	ZUSAMMEN	78,0	72,0	6,0	1,0		3,0	3,0			80,0	8,0
HAUPTBERUFLICHES PERSONAL	ZUSAMMEN	80,0	74,0	6,0	1,0		3,0	3,0			90,0	14,0
NEBENBERUFLICHES UND SONSTIGES PERSONAL												
GASTPROFESSOREN,-DOZENTEN		1,0	1,0									
HONORARPROFESSOREN		52,0	50,0	2,0								
LEHRBEAUFTRAGTE		15,0	10,0	5,0								
WISS.HILFSKRAEFTE MIT ABSCHLUSSPRUEFUNG		2,0	2,0									
NEBENBERUFLICHES UND SONSTIGES PERSONAL	ZUSAMMEN	70,0	63,0	7,0								
	INSGESAMT	150,0	137,0	13,0	1,0		3,0	3,0			90,0	14,0
BIBLIOTHEKEN												
HAUPTBERUFLICHES PERSONAL												
PROFESSOREN	C4	0,2	0,2									
PROFESSOREN	C3	1,0	1,0								1,0	
	ZUSAMMEN	1,2	1,2								1,0	
UNIVERSITAETSDOZENTEN	H2	1,0	1,0								1,0	
WISS.ASSISTENTEN	A13										1,0	
LTD.AKAD./WISS.DIREKTOREN	A16	3,0	2,0	1,0							1,0	
AKAD./WISS.DIREKTOREN	A15	2,0	2,0								2,0	
AKAD./WISSENSCHAFTLICHE OBERRAETE AUF DAUER	A14	6,0	5,0	1,0							5,0	
AKAD./WISSENSCHAFTLICHE RAETE AUF ZEIT	A13	1,0	1,0								1,0	
AKAD./WISSENSCHAFTLICHE RAETE AUF DAUER	A13	2,0	2,0								3,0	
WISS.U.KUENSTL.MITARBEITER AUF ZEIT	BAT I-II	10,0	7,0	3,0	3,0		6,0		6,0		2,0	
WISS.U.KUENSTL.MITARBEITER AUF DAUER	BAT I-II	41,0	28,0	13,0	3,0		11,0	5,0	6,0		23,0	
	ZUSAMMEN	66,0	48,0	18,0	6,0		17,0	5,0	12,0		39,0	
FACHLEHRER, TECHNISCHE LEHRER	A12-10										1,0	
	ZUSAMMEN										1,0	
HAUPTBERUFLICHES PERSONAL	ZUSAMMEN	67,2	49,2	18,0	6,0		17,0	5,0	12,0		41,0	
NEBENBERUFLICHES UND SONSTIGES PERSONAL												
PRIVATDOZENTEN, APL. PROFESSOREN		1,0	1,0									
LEHRBEAUFTRAGTE		2,0	2,0									
TUTOREN		5,0	4,0	1,0								
WISS.HILFSKRAEFTE MIT ABSCHLUSSPRUEFUNG		76,0	48,5	27,5								
NEBENBERUFLICHES UND SONSTIGES PERSONAL	ZUSAMMEN	84,0	55,5	28,5								
	INSGESAMT	151,2	104,7	46,5	6,0		17,0	5,0	12,0		41,0	
RECHENZENTRUM												
HAUPTBERUFLICHES PERSONAL												
PROFESSOREN	C4	5,5	5,5								5,5	
PROFESSOREN	C3	4,5	4,5								4,5	
PROFESSOREN AUF DAUER	C2	1,0	1,0								1,0	
PROF., ABT. VORST.-U. PROFESSOREN, WISS.RAETE UND PROFESSOREN, OBERAERZTE	H2	1,0	1,0								1,0	
	ZUSAMMEN	12,0	12,0								12,0	
UNIVERSITAETSDOZENTEN	H2	2,0	2,0								2,0	

3 WISSENSCHAFTLICHES UND KÜNSTLERISCHES PERSONAL

3.3 WISSENSCHAFTLICHES UND KÜNSTLERISCHES PERSONAL NACH FAECHERGRUPPEN, LEHR- UND FORSCHUNGSBEREICHEN, BESCHAFTIGUNGSVERHAELTNIS SOWIE FINANZIERUNG UND ART DER STELLE 1980

FAECHERGRUPPE LEHR- UND FORSCHUNGSBEREICH DIENSTBEZEICHNUNG	BESOL- DUNGS- BZN. VERG.- GRUPPE	PERSONAL			DARUNTER TEILZEITBESCHAFT.		PERSONEN, DIE NICHT AUS STELLENTITELN FINANZIERT WERDEN			STELLEN NACH DEM HAUSHALTS-/ STELLENPLAN	
		INS- GESAMT	MAENN- LICH	WEIB- LICH	ZUSAMMEN	M.WENIGER ALS DER HAELFTE D. REGEL- ARBEITS- ZEIT	ZUSAMMEN	DAVON		ZUSAMMEN	DARUNTER NICHT BESETZT
								AUS SON- STIGEN HAUSHALTS MITTELN	AUS DRITT- MITTELN		
HOCHSCHULEN INSGESAMT											
WISS.-ASSISTENTEN	H1	9,0	7,0	2,0						18,0	
WISS.-ASSISTENTEN	A13	7,0	7,0							7,0	2,0
LTD.AKAD./WISS.DIREKTOREN	A16	1,0	1,0							4,0	1,0
AKAD./WISS.DIREKTOREN	A15	22,0	22,0							22,0	
AKAD./WISSENSCHAFTLICHE OBERRAETE AUF ZEIT	A14									2,0	
AKAD./WISSENSCHAFTLICHE OBERRAETE AUF DAUER	A14	40,0	38,0	2,0						53,0	2,0
AKAD./WISSENSCHAFTLICHE RAETE AUF ZEIT	A13	1,0	1,0							2,0	
AKAD./WISSENSCHAFTLICHE RAETE AUF DAUER	A13	19,0	19,0							22,0	3,0
WISS.U.KUENSTL.MITARBEITER AUF ZEIT	BAT I-II	43,0	38,0	5,0	5,0		16,0	2,0	14,0	47,0	4,0
WISS.U.KUENSTL.MITARBEITER AUF DAUER	BAT I-II	253,0	233,0	20,0	1,0		16,0	3,0	13,0	231,0	20,0
	ZUSAMMEN	397,0	368,0	29,0	6,0		32,0	5,0	27,0	410,0	32,0
OBER-/STUDIENDIREKTOREN, OBER-/STUDIENRAETE	A16-13	1,0		1,0							
FACHLEHRER, TECHNISCHE LEHRER	A12-10	1,0	1,0							1,0	
SONSTIGE LEHRKRAEFTE FUER BESONDERE AUFGABEN	BAT	1,0	1,0							1,0	
	ZUSAMMEN	3,0	2,0	1,0						2,0	
HAUPTBERUFLICHES PERSONAL	ZUSAMMEN	412,0	382,0	30,0	6,0		32,0	5,0	27,0	424,0	32,0
NEBENBERUFLICHES UND SONSTIGES PERSONAL											
LEHRBEAUFTRAGTE		2,0	2,0								
WISS.HILFSKRAEFTE MIT ABSCHLUSSPRUEFUNG		34,0	25,0	9,0							
NEBENBERUFLICHES UND SONSTIGES PERSONAL	ZUSAMMEN	36,0	27,0	9,0							
	INSGESAMT	448,0	409,0	39,0	6,0		32,0	5,0	27,0	424,0	32,0
ZENTRALE EINRICHTUNGEN											
F.FORSCHUNG UND LEHRE											
HAUPTBERUFLICHES PERSONAL											
PROFESSOREN	C4	34,5	34,5		2,0					53,0	19,0
PROFESSOREN	C3	135,0	122,0	13,0	1,0					174,0	33,0
PROFESSOREN AUF ZEIT	C2									6,0	4,0
PROFESSOREN AUF DAUER	C2	82,0	74,0	8,0						111,5	28,5
PROF., ABT.-VORST.U.PROFESSOREN, WISS.-RAETE UND PROFESSOREN, LEITENDE OBERAERZTE	H3	2,0	2,0							2,0	
	ZUSAMMEN	253,5	232,5	21,0	3,0					346,5	84,5
HOCHSCHULASSISTENTEN	C1	28,0	25,0	3,0						37,0	3,0
UNIVERSITAETSDOZENTEN	H2	2,0	2,0							3,0	1,0
OBERASS.-INGENIEURE	H2/A14	1,0	1,0							1,0	
WISS.-ASSISTENTEN	H1	36,0	34,0	2,0						40,0	3,0
WISS.-ASSISTENTEN	A13	17,0	15,0	2,0						31,0	26,0
LTD.AKAD./WISS.DIREKTOREN	A16	5,0	5,0							7,0	2,0
AKAD./WISS.DIREKTOREN	A15	23,0	23,0							32,0	3,0
AKAD./WISSENSCHAFTLICHE OBERRAETE AUF ZEIT	A14									2,0	2,0
AKAD./WISSENSCHAFTLICHE OBERRAETE AUF DAUER	A14	105,0	100,0	5,0						131,0	6,5
AKAD./WISSENSCHAFTLICHE RAETE AUF ZEIT	A13	3,0	2,0	1,0						30,5	11,5
AKAD./WISSENSCHAFTLICHE RAETE AUF DAUER	A13	39,0	32,0	7,0						45,0	3,0
WISS.U.KUENSTL.MITARBEITER AUF ZEIT	BAT I-II	717,5	521,5	196,0	210,0	1,0	531,5	38,0	493,5	204,5	46,0
WISS.U.KUENSTL.MITARBEITER AUF DAUER	BAT I-II	709,0	597,5	111,5	97,0		490,0	12,0	478,0	175,0	9,0
	ZUSAMMEN	1657,5	1333,0	324,5	307,0	1,0	1021,5	50,0	971,5	702,0	113,0
OBER-/STUDIENDIREKTOREN, OBER-/STUDIENRAETE	A16-13	17,0	14,0	3,0						24,0	10,0
FACHLEHRER, TECHNISCHE LEHRER	A12-10	1,0		1,0						1,0	
LEKTOREN	A13/BAT	53,0	25,0	28,0	4,0		6,0	6,0		55,0	6,5
SONSTIGE LEHRKRAEFTE FUER BESONDERE AUFGABEN	BAT	21,0	19,0	2,0						19,0	2,5
	ZUSAMMEN	92,0	58,0	34,0	4,0		6,0	6,0		99,0	19,0
HAUPTBERUFLICHES PERSONAL	ZUSAMMEN	2031,0	1648,5	382,5	314,0	1,0	1027,5	56,0	971,5	1184,5	219,5

3 WISSENSCHAFTLICHES UND KÜNSTLERISCHES PERSONAL

3.3 WISSENSCHAFTLICHES UND KÜNSTLERISCHES PERSONAL NACH FACHERGROUPE, LEHR- UND FORSCHUNGSBEREICHEN, BESCHAEFTIGUNGSVERHAELTNIS SOWIE FINANZIERUNG UND ART DER STELLE 1980

FACHERGROUPE LEHR- UND FORSCHUNGSBEREICH DIENSTBEZEICHNUNG	BESOL- DUNGS- BZW. VERG.- GRUPE	PERSONAL			DARUNTER TEILZEITBESCHAEFT.		PERSONEN, DIE NICHT AUS STELLENTITELN FINANZIERT WERDEN			STELLEN NACH DEM HAUSHALTS-/ STELLENPLAN	
		INS- GESAMT	MAENN- LICH	WEIB- LICH	ZUSAMMEN	M. WENIGER ALS DER HAELFTE D. REGEL- ARBEITS- ZEIT	ZUSAMMEN	DARON		ZUSAMMEN	DARUNTER NICHT BESETZT
								AUS SON- STIGEN HAUSHALTS MITTELN	AUS DRITT- MITTELN		
HOCHSCHULEN INSGESAMT											
NEBENBERUFLICHES UND SONSTIGES PERSONAL											
EMERITI		4,0	4,0								
GASTPROFESSOREN,-DOZENTEN		14,0	14,0								
HONORARPROFESSOREN		1,0	1,0								
PRIVATDOZENTEN, APL. PROFESSOREN		5,0	5,0								
LEHRBEAUFTRAGTE		909,0	689,0	220,0							
TUTOREN		148,0	103,0	45,0							
WISS.HILFSKRAEFTE MIT ABSCHLUSSPRUEFUNG		394,0	260,5	133,5							
NEBENBERUFLICHES UND SONSTIGES PERSONAL	ZUSAMMEN	1475,0	1076,5	398,5							
	INSGESAMT	3506,0	2725,0	781,0	314,0	1,0	1027,5	56,0	971,5	1184,5	219,5
ZENTR. TECHN. EINRICH- HAUPTBERUFLICHES PERSONAL											
WISS.ASSISTENTEN	A13	3,0	3,0								
LTD.AKAD./WISS.DIREKTOREN	A16	1,0	1,0							1,0	
AKAD./WISS.DIREKTOREN	A15	2,0	2,0							2,0	
AKAD./WISSENSCHAFTLICHE OBERRAETE AUF DAUER	A14	5,0	1,0	4,0						5,0	
WISS.U.KUENSTL.MITARBEITER AUF ZEIT	BAT I-II	2,0	1,0	1,0			1,0	1,0		3,0	
WISS.U.KUENSTL.MITARBEITER AUF DAUER	BAT I-II	17,0	8,0	9,0						14,0	1,0
	ZUSAMMEN	30,0	16,0	14,0			1,0	1,0		25,0	1,0
OBER-/STUDIENDIREKTOREN, OBER-/STUDIENRAETE	A16-13	1,0		1,0						2,0	1,0
	ZUSAMMEN	1,0		1,0						2,0	1,0
HAUPTBERUFLICHES PERSONAL	ZUSAMMEN	31,0	16,0	15,0			1,0	1,0		27,0	2,0
	INSGESAMT	31,0	16,0	15,0			1,0	1,0		27,0	2,0
SOZIALE EINRICHTUNGEN HAUPTBERUFLICHES PERSONAL											
PROFESSOREN	C4	7,0	7,0							7,0	
PROFESSOREN	C3	12,0	11,0	1,0						13,0	2,0
PROF., ABT. VORST. U. PROFESSOREN, WISS.RAETE UND PROFESSOREN, LEITENDE OBERAERZTE	H3	3,0	2,0	1,0						3,0	
PROF., ABT. VORST. U. PROFESSOREN, WISS.RAETE UND PROFESSOREN, OBERAERZTE	H2	2,0	2,0							3,0	
	ZUSAMMEN	24,0	22,0	2,0						26,0	2,0
UNIVERSITAETSDOZENTEN	H2	1,0	1,0							2,0	1,0
OBERASS.-INGENIEURE	H2/A14									1,0	
WISS.ASSISTENTEN	H1	7,0	4,0	3,0						11,0	
WISS.ASSISTENTEN	A13	8,0	8,0							10,0	1,0
LTD.AKAD./WISS.DIREKTOREN	A16	1,0	1,0							1,0	
AKAD./WISS.DIREKTOREN	A15	10,0	9,0	1,0						10,0	
AKAD./WISSENSCHAFTLICHE OBERRAETE AUF DAUER	A14	22,0	19,0	3,0						23,0	1,0
AKAD./WISSENSCHAFTLICHE RAETE AUF DAUER	A13	2,0	2,0							3,0	
WISS.U.KUENSTL.MITARBEITER AUF ZEIT	BAT I-II	26,0	23,0	3,0	9,0		15,0	5,0	10,0	4,0	
WISS.U.KUENSTL.MITARBEITER AUF DAUER	BAT I-II	82,0	58,0	24,0	4,0	1,0	15,0	5,0	10,0	68,0	5,0
	ZUSAMMEN	159,0	125,0	34,0	13,0	1,0	15,0	5,0	10,0	133,0	8,0
OBER-/STUDIENDIREKTOREN, OBER-/STUDIENRAETE	A16-13	4,0	3,0	1,0						4,0	
LEKTOREN	A13/BAT	2,0	2,0							3,0	
SONSTIGE LEHRKRAEFTE FUER BESONDERE AUFGABEN	BAT	2,0	2,0							4,0	
	ZUSAMMEN	8,0	7,0	1,0						11,0	
HAUPTBERUFLICHES PERSONAL	ZUSAMMEN	191,0	154,0	37,0	13,0	1,0	15,0	5,0	10,0	170,0	10,0
NEBENBERUFLICHES UND SONSTIGES PERSONAL											
GASTPROFESSOREN,-DOZENTEN		2,0	2,0								
LEHRBEAUFTRAGTE		11,0	8,0	3,0							
TUTOREN		10,0	4,0	6,0							
WISS.HILFSKRAEFTE MIT ABSCHLUSSPRUEFUNG		21,5	10,0	11,5							
NEBENBERUFLICHES UND SONSTIGES PERSONAL	ZUSAMMEN	44,5	24,0	20,5							
	INSGESAMT	235,5	178,0	57,5	13,0	1,0	15,0	5,0	10,0	170,0	10,0

3 WISSENSCHAFTLICHES UND KÜNSTLERISCHES PERSONAL

3.3 WISSENSCHAFTLICHES UND KÜNSTLERISCHES PERSONAL NACH FACHGRUPPEN, LEHR- UND FORSCHUNGSBEREICHEN, BESCHÄFTIGUNGSVERHÄLTNISSOWIE FINANZIERUNG UND ART DER STELLE 1980

FACHGRUPPE LEHR- UND FORSCHUNGSBEREICH DIENSTBEZEICHNUNG	BESOL- DUNGS- BZW. VERG.- GRUPPE	PERSONAL			DARUNTER TEILZEITBESCHAFT.		PERSONEN, DIE NICHT AUS STELLENTITELN FINANZIERT WERDEN			STELLEN NACH DEM HAUSHALTS-/ STELLENPLAN	
		INS- GESAMT	MÄNN- LICH	WEIB- LICH	ZUSAMMEN	M. WENIGER ALS DER HAELFTE D. REGEL- ARBEITS- ZEIT	ZUSAMMEN	DAVON		ZUSAMMEN	DARUNTER NICHT BESETZT
								AUS SON- STIGEN HAUSHALTS MITTELN	AUS DRITT- MITTELN		
HOCHSCHULEN INSGESAMT											
UEBRIGE ZENTRALE EINRICHTUNGEN											
HAUPTBERUFLICHES PERSONAL											
PROFESSOREN	C3	1,0	1,0							1,0	
PROFESSOREN AUF DAUER	C2	2,0	2,0							2,0	
PROF., ABT.-VORST.-U. PROFESSOREN, WISS.-RAETE UND PROFESSOREN, LEITENDE OBERAERZTE	H3	1,0	1,0							1,0	
ZUSAMMEN		4,0	4,0							4,0	
LTD. AKAD./WISS. DIREKTOREN	A16	1,0	1,0							1,0	
AKAD./WISS. DIREKTOREN	A15									1,0	
AKAD./WISSENSCHAFTLICHE OBERRAETE AUF DAUER	A14	6,0	3,0	3,0						4,0	
AKAD./WISSENSCHAFTLICHE RAETE AUF DAUER	A13	1,0	1,0							7,0	1,0
WISS.-U. KUENSTL.-MITARBEITER AUF ZEIT	BAT I-II	2,0	1,0	1,0							
WISS.-U. KUENSTL.-MITARBEITFP AUF DAUER	BAT I-II	7,0	6,0	1,0						6,5	2,5
ZUSAMMEN		17,0	12,0	5,0						19,5	3,5
OBER-/STUDIENDIREKTOREN, OBER-/STUDIENRAETE	A16-13	74,0	62,0	12,0						77,0	10,0
SONSTIGE LEHRKRAEFTE FUER BESONDERE AUFGABEN	BAT	2,0	1,0	1,0						1,0	
ZUSAMMEN		76,0	63,0	13,0						78,0	10,0
HAUPTBERUFLICHES PERSONAL	ZUSAMMEN	97,0	79,0	18,0						101,5	13,5
NEBENBERUFLICHES UND SONSTIGES PERSONAL											
LEHRBEAUFTRAGTE		52,0	46,0	6,0							
WISS.-HILFSKRAEFTE MIT ABSCHLUSSPRUEFUNG		27,0	25,0	2,0							
NEBENBERUFLICHES UND SONSTIGES PERSONAL	ZUSAMMEN	79,0	71,0	8,0							
INSGESAMT		176,0	150,0	26,0						101,5	13,5
HOCHSCHULFRENDE INSTITUTIONEN											
HAUPTBERUFLICHES PERSONAL											
LTD. AKAD./WISS. DIREKTOREN	A16	1,0	1,0							1,0	
AKAD./WISS. DIREKTOREN	A15	3,0	3,0							3,0	
WISS.-U. KUENSTL.-MITARBEITER AUF ZEIT	BAT I-II	51,0	49,0	2,0	21,0	4,0	38,0		38,0	18,0	1,0
ZUSAMMEN		55,0	53,0	2,0	21,0	4,0	38,0		38,0	22,0	1,0
HAUPTBERUFLICHES PERSONAL	ZUSAMMEN	55,0	53,0	2,0	21,0	4,0	38,0		38,0	22,0	1,0
NEBENBERUFLICHES UND SONSTIGES PERSONAL											
GASTPROFESSOREN, -DOZENTEN		1,0	1,0								
WISS.-HILFSKRAEFTE MIT ABSCHLUSSPRUEFUNG		24,0	19,0	5,0							
NEBENBERUFLICHES UND SONSTIGES PERSONAL	ZUSAMMEN	25,0	20,0	5,0							
INSGESAMT		80,0	73,0	7,0	21,0	4,0	38,0		38,0	22,0	1,0
ZENTRALE EINRICHTUNGEN UND O. ANGABE ZUSAMMEN											
HAUPTBERUFLICHES PERSONAL											
PROFESSOREN	C4	70,9	70,9		2,0		1,0	1,0		106,0	39,0
PROFESSOREN	C3	284,3	263,3	21,0	1,0					367,5	75,0
PROFESSOREN AUF ZEIT	C2									9,0	7,0
PROFESSOREN AUF DAUER	C2	133,0	122,0	11,0	1,0					241,0	99,5
PROF., ABT.-VORST.-U. PROFESSOREN, WISS.-RAETE UND PROFESSOREN, LEITENDE OBERAERZTE	H3	17,0	16,0	1,0						17,0	
PROF., ABT.-VORST.-U. PROFESSOREN, WISS.-RAETE UND PROFESSOREN, OBERAERZTE	H2	9,0	9,0							15,0	5,0
ZUSAMMEN		514,2	481,2	33,0	4,0		1,0	1,0		755,5	225,5
HOCHSCHULASSISTENTEN	C1	30,0	27,0	3,0						47,0	9,0
UNIVERSITAETSDOZENTEN	H2	7,0	7,0							13,0	7,0
OBERASS., -INGENIEURE	H2/A14	10,0	10,0							18,0	5,0
WISS.-ASSISTENTEN	H1	57,0	50,0	7,0						97,0	26,0
WISS.-ASSISTENTEN	A13	71,0	66,0	5,0						94,0	36,0
LTD. AKAD./WISS. DIREKTOREN	A16	13,0	12,0	1,0						18,0	3,0
AKAD./WISS. DIREKTOREN	A15	73,0	72,0	1,0						87,0	4,0

3 WISSENSCHAFTLICHES UND KÜNSTLERISCHES PERSONAL

3.3 WISSENSCHAFTLICHES UND KÜNSTLERISCHES PERSONAL NACH FACHERGROUPEN, LEHR- UND FORSCHUNGSBEREICHEN, BESCHAFTIGUNGSVERHÄLTNIS SOWIE FINANZIERUNG UND ART DER STELLE 1980

FACHERGROUPE LEHR- UND FORSCHUNGSBEREICH DIENSTBEZEICHNUNG	BESOL- DUNGS- BZW. VERG.- GRUPPE	PERSONAL			DARUNTER TEILZEITBESCHAFT.		PERSONEN, DIE NICHT AUS STELLENTITELN FINANZIERT WERDEN			STELLEN NACH DEM HAUSHALTS-/ STELLENPLAN	
		INS- GESAMT	MAENN- LICH	WEIB- LICH	ZUSAMMEN	M.WENIGER ALS DER HAELFTE D. REGEL- ARBEITS- ZEIT	ZUSAMMEN	DAVON		ZUSAMMEN	DARUNTER NICHT BESETZT
								AUS SON- STIGEN HAUSHALTS MITTELN	AUS DRITT- MITTELN		
HOCHSCHULEN INSGESAMT											
AKAD./WISSENSCHAFTLICHE OBERRAETE AUF ZEIT	A14									4,0	2,0
AKAD./WISSENSCHAFTLICHE OBERRAETE AUF DAUER	A14	283,0	252,0	31,0	4,0					340,0	28,5
AKAD./WISSENSCHAFTLICHE RAETE AUF ZEIT	A13	5,0	4,0	1,0						33,5	11,5
AKAD./WISSENSCHAFTLICHE RAETE AUF DAUER	A13	79,0	72,0	7,0						102,0	9,0
WISS.U.KUENSTL.MITARBEITER AUF ZEIT	BAT I-II	940,5	708,5	232,0	264,0	5,0	653,5	74,0	579,5	328,5	75,0
WISS.U.KUENSTL.MITARBEITER AUF DAUER	BAT I-II	1325,0	1095,5	229,5	164,0	1,0	534,0	24,0	510,0	752,0	94,5
	ZUSAMMEN	2863,5	2349,0	514,5	432,0	6,0	1187,5	98,0	1089,5	1887,0	301,5
OBER-/STUDIENDIREKTOREN, OBER-/STUDIENRAETE	A16-13	207,0	136,0	71,0	6,0					248,0	46,0
FACHLEHRER, TECHNISCHE LEHRER	A12-10	4,0	3,0	1,0						15,0	3,0
LEKTOREN	A13/BAT	56,0	28,0	28,0	4,0		6,0	6,0		62,0	9,5
SONSTIGE LEHRKRAEFTE FUER BESONDERE AUFGABEN	BAT	97,0	43,0	54,0	10,0					129,5	40,0
	ZUSAMMEN	364,0	210,0	154,0	20,0		6,0	6,0		454,5	98,5
HAUPTBERUFLICHES PERSONAL	ZUSAMMEN	3771,7	3067,2	704,5	456,0	6,0	1194,5	105,0	1089,5	3144,0	634,5
NEBENBERUFLICHES UND SONSTIGES PERSONAL											
EMERITI		80,0	80,0								
GASTPROFESSOREN, -DOZENTEN		25,0	25,0								
HONORARPROFESSOREN		74,0	72,0	2,0							
PRIVATDOZENTEN, APL.-PROFESSOREN		405,0	395,0	10,0							
LEHRBEAUFTRAGTE		1743,0	1349,0	394,0							
TUTOREN		201,0	145,0	56,0							
WISS.HILFSKRAEFTE MIT ABSCHLUSSPRUEFUNG		666,5	441,0	225,5							
NEBENBERUFLICHES UND SONSTIGES PERSONAL	ZUSAMMEN	3194,5	2507,0	687,5							
	INSGESAMT	6966,2	5574,2	1392,0	456,0	6,0	1194,5	105,0	1089,5	3144,0	634,5

3 WISSENSCHAFTLICHES UND KÜNSTLERISCHES PERSONAL

3.3 WISSENSCHAFTLICHES UND KÜNSTLERISCHES PERSONAL NACH FACHGRUPPEN, LEHR- UND FORSCHUNGSBEREICHEN, BESCHAFTIGUNGSVERHÄLTNISS SOWIE FINANZIERUNG UND ART DER STELLE 1980

FACHGRUPPE LEHR- UND FORSCHUNGSBEREICH DIENSTBEZEICHNUNG	BESOL- DUNGS- BZW. VERG.- GRUPPE	PERSONAL			DARUNTER TEILZEITBESCHAFT.		PERSONEN, DIE NICHT AUS STELLTITELN FINANZIERT WERDEN			STELLEN NACH DEM HAUSHALTS-/ STELLENPLAN	
		INS- GESAMT	MAENN- LICH	WEIB- LICH	ZUSAMMEN	M.WENIGER ALS DER HAELFTE D. REGEL- ARBEITS- ZEIT	ZUSAMMEN	DAVON		ZUSAMMEN	DARUNTER NICHT BESETZT
								AUS SON- STIGEN HAUSHALTS MITTELN	AUS DRITT- MITTELN		
HOCHSCHULEN INSGESAMT											
HAUPTBERUFLICHES PERSONAL											
PROFESSOREN	C4	9431,0	9192,0	239,0	9,0		7,0	7,0		10370,5	955,0
PROFESSOREN	C3	9124,5	8596,0	528,5	9,0		17,0	9,0	8,0	10268,0	866,5
PROFESSOREN AUF ZEIT	C2	500,2	460,2	40,0	7,0	3,0	5,0	3,0	2,0	716,0	99,0
PROFESSOREN AUF DAUER	C2	8266,8	7673,8	593,0	17,0		26,0	7,0	19,0	9745,7	1087,5
PROFESSOREN	H5/4	4,0	4,0				1,0	1,0		4,0	1,0
PROF., ABT.-VORST.U.-PROFESSOREN, WISS.RAETE UND PROFESSOREN, LEITENDE OBERAERZTE	H3	336,0	285,0	51,0						367,0	20,0
PROF., ABT.-VORST.U.-PROFESSOREN, WISS.RAETE UND PROFESSOREN, OBERAERZTE	H2	557,0	518,0	39,0	1,0		1,0	1,0		788,5	90,0
ZUSAMMEN		28219,5	26729,0	1490,5	43,0	3,0	57,0	28,0	29,0	32259,7	3119,0
HOCHSCHULASSISTENTEN	C1	720,0	657,0	63,0	3,0					1608,0	224,5
UNIVERSITAETSDOZENTEN	H2	587,3	550,0	37,3						665,0	50,0
OBERASS., -INGENIEURE	H2/A14	828,0	797,0	31,0	1,0					998,0	87,5
WISS.ASSISTENTEN	H1	6997,0	6054,0	943,0	68,0		2,0		2,0	9030,0	606,6
WISS.ASSISTENTEN	A13	6808,0	5784,0	1024,0	210,0		205,0	7,0	198,0	4986,0	587,6
LTD.AKAD./WISS.DIREKTOREN	A16	40,1	38,1	2,0	1,0					65,0	9,0
AKAD./WISS.DIREKTOREN	A15	711,1	648,1	63,0	2,0		1,0	1,0		897,0	32,0
AKAD./WISSENSCHAFTLICHE OBERRAETE AUF ZEIT	A14	74,0	65,0	9,0			3,0	3,0		134,0	37,0
AKAD./WISSENSCHAFTLICHE OBERRAETE AUF DAUER	A14	4185,0	3716,0	469,0	19,0	2,0	1,0		1,0	4684,5	213,0
AKAD./WISSENSCHAFTLICHE RAETE AUF ZEIT	A13	726,0	621,0	105,0	13,0					4152,0	185,9
AKAD./WISSENSCHAFTLICHE RAETE AUF DAUER	A13	1691,0	1479,0	212,0	11,0		4,0	1,0	3,0	2120,5	175,5
WISS.U.KUENSTL.MITARBEITER AUF ZEIT	BAT I-II	18417,3	15141,8	3275,5	3344,0	305,0	6312,8	735,0	5577,8	7040,9	582,2
WISS.U.KUENSTL.MITARBEITER AUF DAUER	BAT I-II	11817,5	9763,0	2054,5	1295,0	27,0	4149,0	660,0	3489,0	6664,5	502,4
ZUSAMMEN		52882,3	44657,0	8225,3	4964,0	334,0	10677,8	1407,0	9270,8	41437,4	3068,7
OBER-/STUDIENDIREKTOREN, OBER-/STUDIENRAETE	A16-13	1343,0	1064,0	279,0	16,0		3,0	2,0	1,0	1736,0	242,5
FACHLEHRER, TECHNISCHE LEHRER	A12-10	491,0	394,7	96,3	4,0		12,0	10,0	2,0	546,0	61,5
LEKTOREN	A13/BAT	573,0	348,0	225,0	37,0	3,0	14,0	12,0	2,0	639,0	36,5
SONSTIGE LEHRKRAEFTE FUER BESONDERE AUFGABEN	BAT	1005,3	688,3	317,0	50,0	4,0	14,5	6,0	8,5	923,8	104,5
ZUSAMMEN		3412,3	2495,0	917,3	107,0	7,0	43,5	30,0	13,5	3844,8	445,0
HAUPTBERUFLICHES PERSONAL	ZUSAMMEN	85234,1	74538,0	10696,1	5117,0	344,0	10778,3	1465,0	9313,3	79149,9	6857,2
NEBENBERUFLICHES UND SONSTIGES PERSONAL											
EMERITI		1047,0	1017,0	30,0							
GASTPROFESSOREN, -DOZENTEN		320,0	295,0	25,0							
HONORARPROFESSOREN		1105,0	1090,0	15,0							
PRIVATDOZENTEN, APL.-PROFESSOREN		2423,3	2326,3	97,0	6,0		6,0	6,0			
LEHRBEAUFTRAGTE		23456,7	19373,3	4083,4							
TUTOREN		3644,5	2536,0	1108,5							
WISS.HILFSKRAEFTE MIT ABSCHLUSSPRUEFUNG		10152,0	7246,5	2905,5							
NEBENBERUFLICHES UND SONSTIGES PERSONAL	ZUSAMMEN	42148,5	33884,1	8264,4							
	INSGESAMT	127382,6	108422,1	18960,5	5117,0	344,0	10778,3	1465,0	9313,3	79149,9	6857,2

3 WISSENSCHAFTLICHES UND KÜNSTLERISCHES PERSONAL

3.4 WISSENSCHAFTLICHES UND KÜNSTLERISCHES PERSONAL
NACH FAECHERGRUPPEN, LEHR- UND FORSCHUNGSBEREICHEN SOWIE DIENSTBEZEICHNUNGSGRUPPEN 1980

FAECHERGRUPPE LEHR-UND FORSCHUNGSBEREICH	GESCHL.	INSGESAMT	HAUPTBERUFLICHES PERSONAL					NEBENBERUFLICHES PERSONAL					
			ZUSAMMEN	PROFESSOREN	HOCHSCHUL-ASSISTENTEN	WISS.UND KÜNSTL. MITARBEITER	LEHRKRAFTE FUER BESONDERE AUFGABEN	ZUSAMMEN	EMERITI	GASTPROFESSOREN-DOZENTEN, HONORARPROFESSOREN	PRIVAT-DOZENTEN, APL-PROFESSOREN	LEHRBEAUFTRAGTE	WISS. HILFSKRAFTE, TUTOREN
UNIVERSITAETEN													
SPRACH- UND KULTUR- WISSENSCHAFTEN	M	414,0	47,0	17,0		29,0	1,0	367,0	23,0	26,0	46,0	261,0	11,0
SPRACH- UND KULTUR- WISSENSCHAFTEN ALLGEM.	W	74,0	10,0	2,0		8,0		64,0		1,0	5,0	54,0	4,0
	Z	488,0	57,0	19,0		37,0	1,0	431,0	23,0	27,0	51,0	315,0	15,0
THEOLOGIE, RELIGIONS- LEHRE	M	1559,0	1062,0	522,0	9,0	498,0	33,0	497,0	85,0	29,0	38,0	218,0	127,0
	W	192,0	84,0	14,0		67,0	3,0	108,0		1,0		34,0	73,0
	Z	1751,0	1146,0	536,0	9,0	565,0	36,0	605,0	85,0	30,0	38,0	252,0	200,0
PHILOSOPHIE	M	863,0	537,0	218,0	11,0	275,0	33,0	326,0	36,0	25,0	29,0	159,0	77,0
	W	148,0	61,0	14,0	1,0	41,0	5,0	87,0		1,0	1,0	38,0	46,0
	Z	1011,0	598,0	232,0	12,0	316,0	38,0	413,0	37,0	26,0	30,0	197,0	123,0
GESCHICHTE	M	1703,0	1181,0	495,0	19,0	641,0	26,0	522,0	36,0	47,0	35,0	232,0	172,0
	W	380,0	179,0	26,0		148,0	5,0	201,0		3,0	6,0	39,0	153,0
	Z	2083,0	1360,0	521,0	19,0	789,0	31,0	723,0	36,0	50,0	41,0	271,0	325,0
BIBLIOTHEKSWESEN, DOKU- MENTATION, PUBLIZISTIK	M	182,0	81,0	21,0	1,0	59,0		101,0		6,0	2,0	87,0	6,0
	W	27,0	20,0	4,0	1,0	14,0		7,0				4,0	3,0
	Z	209,0	101,0	25,0	2,0	73,0		108,0		6,0	2,0	91,0	9,0
ALLGEM. UND VERGLEICH. LITERATUR UND SPRACH- WISSENSCHAFT	M	881,0	545,0	172,0	2,0	328,0	43,0	336,0	21,0	9,0	15,0	249,0	42,0
	W	307,0	153,0	12,0		95,0	46,0	154,0		1,0	4,0	106,0	43,0
	Z	1188,0	698,0	184,0	2,0	423,0	89,0	490,0	21,0	10,0	19,0	355,0	85,0
ALTPHILOLOGIE (KLASS. PHIL.) NEUGRIECHISCH	M	359,0	250,0	115,0	3,0	116,0	16,0	109,0	4,0	1,0	4,0	73,0	27,0
	W	66,0	21,0	8,0		13,0		45,0		1,0		13,0	31,0
	Z	425,0	271,0	123,0	3,0	129,0	16,0	154,0	4,0	2,0	4,0	86,0	58,0
GERMANISTIK (DEUTSCH GERM.-SPR., D. ANGLISTIK)	M	1499,5	1069,5	409,0	22,0	572,5	66,0	430,0	19,0	14,0	10,0	196,0	191,0
	W	496,0	250,0	45,0	3,0	167,0	35,0	246,0	1,0	3,0	2,0	87,0	153,0
	Z	1995,5	1319,5	454,0	25,0	739,5	101,0	676,0	20,0	17,0	12,0	283,0	344,0
ANGLISTIK, AMERIKANIST.	M	816,5	668,5	230,5	10,0	331,0	97,0	148,0	6,0	8,0	1,0	66,0	67,0
	W	306,0	184,0	20,0	7,0	116,0	41,0	122,0	1,0	1,0	1,0	36,0	83,0
	Z	1122,5	852,5	250,5	17,0	447,0	138,0	270,0	7,0	9,0	2,0	102,0	150,0
ROMANISTIK	M	704,0	512,0	186,0	8,0	241,0	77,0	192,0	11,0	10,0	2,0	107,0	62,0
	W	388,0	189,0	17,0	2,0	123,0	47,0	199,0		2,0	2,0	90,0	105,0
	Z	1092,0	701,0	203,0	10,0	364,0	124,0	391,0	11,0	12,0	4,0	197,0	167,0
SLAWISTIK, BALTISTIK, FINNO-UGRISTIK	M	194,5	152,5	53,0	6,0	75,5	18,0	42,0	1,0	1,0	2,0	20,0	18,0
	W	118,0	84,0	7,0		51,0	26,0	34,0				16,0	18,0
	Z	312,5	236,5	60,0	6,0	126,5	44,0	76,0	1,0	1,0	2,0	36,0	36,0
AUSSEREUROPE. SPRACH-U. KULTURWISSENSCHAFTEN	M	542,0	387,0	168,0	7,0	173,0	39,0	155,0	6,0	1,0	3,0	88,0	57,0
	W	144,0	85,0	17,0	1,0	60,0	7,0	59,0	1,0	2,0		29,0	27,0
	Z	686,0	472,0	185,0	8,0	233,0	46,0	214,0	7,0	3,0	3,0	117,0	84,0
PSYCHOLOGIE	M	1117,0	820,0	258,0	12,0	539,0	11,0	297,0	5,0	4,0	8,0	137,0	143,0
	W	381,0	223,0	22,0	5,0	191,0	5,0	158,0	1,0		1,0	55,0	101,0
	Z	1498,0	1043,0	280,0	17,0	730,0	16,0	455,0	6,0	4,0	9,0	192,0	244,0
ERZIEHUNGSWISSENSCHAFT	M	3056,0	1859,0	756,0	19,0	978,0	106,0	1197,0	32,0	25,0	11,0	889,0	240,0
	W	952,5	477,0	109,0	4,0	329,0	35,0	475,5	3,0	2,0		271,0	199,5
	Z	4008,5	2336,0	865,0	23,0	1307,0	141,0	1672,5	35,0	27,0	11,0	1160,0	439,5
SPRACH- UND KULTURWISS. ZUSAMMEN	M	13890,5	9171,5	3620,5	129,0	4856,0	566,0	4719,0	285,0	206,0	206,0	2782,0	1240,0
	W	3979,5	2020,0	317,0	24,0	1423,0	256,0	1959,5	8,0	18,0	22,0	872,0	1039,5
	Z	17870,0	11191,5	3937,5	153,0	6279,0	822,0	6678,5	293,0	224,0	228,0	3654,0	2279,5
SPORT	M	1141,5	661,5	138,5	1,0	358,0	164,0	480,0	3,0	2,0		336,0	139,0
	W	284,0	143,0	13,0		79,0	51,0	141,0				85,0	56,0
	Z	1425,5	804,5	151,5	1,0	437,0	215,0	621,0	3,0	2,0		421,0	195,0
SPORT ZUSAMMEN	M	1141,5	661,5	138,5	1,0	358,0	164,0	480,0	3,0	2,0		336,0	139,0
	W	284,0	143,0	13,0		79,0	51,0	141,0				85,0	56,0
	Z	1425,5	804,5	151,5	1,0	437,0	215,0	621,0	3,0	2,0		421,0	195,0
WIRTSCHAFTS-UND GESELL- SCHAFTSWISSENSCHAFTEN	M	2131,0	1328,0	424,0	12,0	885,0	7,0	803,0	26,0	37,0	15,0	374,0	351,0
WIRTSCHAFTS-U. GESELL- SCHAFTSWISS. ALLGEMEIN	W	311,0	138,0	13,0	1,0	122,5	1,5	173,0	3,0		2,0	41,0	127,0
	Z	2442,0	1466,0	437,0	13,0	1007,5	8,5	976,0	29,0	37,0	17,0	415,0	478,0
POLITIK- UND SOZIAL- WISSENSCHAFTEN	M	2099,2	1425,2	504,2	35,0	866,0	20,0	674,0	13,0	35,0	30,0	351,0	245,0
	W	491,5	286,5	29,0	4,0	246,5	7,0	205,0	2,0		2,0	67,0	134,0
	Z	2590,7	1711,7	533,2	39,0	1112,5	27,0	879,0	15,0	35,0	32,0	418,0	379,0
SOZIALWESEN	M	277,0	149,0	68,0	5,0	73,0	3,0	128,0	6,0		1,0	116,0	5,0
	W	97,0	44,0	17,0	1,0	22,0	4,0	53,0	1,0			44,0	8,0
	Z	374,0	193,0	85,0	6,0	95,0	7,0	181,0	7,0		1,0	160,0	13,0

3 WISSENSCHAFTLICHES UND KÜNSTLERISCHES PERSONAL

3.4 WISSENSCHAFTLICHES UND KÜNSTLERISCHES PERSONAL
NACH FACHERGROUPE, LEHR- UND FORSCHUNGSBEREICHEN SOWIE DIENSTBEZEICHNUNGSGROUPE 1980

FACHERGROUPE LEHR- UND FORSCHUNGSBEREICH	GE- SCHL.	INSGESAMT	HAUPTBERUFLICHES PERSONAL					NEBENBERUFLICHES PERSONAL					
			ZU- SAMMEN	PRO- FESSOREN	HOCH- SCHUL- ASSI- STEN- TEN	WISS- UND KÜNSTL. MIT- ARBEITER	LEHR- KRAEFTE FÜR BESON- DERE AUF- GABEN	ZU- SAMMEN	EMERITI	GASTPRO- FESSOREN- DOZEN- TEN, HONORAR- PRO- FESSOREN	PRIVAT- DOZEN- TEN, APL- PRO- FESSOREN	LEHR- BEAUF- TRAGTE	WISS. HILFS- KRAEFTE, TUTOREN
UNIVERSITAETEN													
RECHTSWISSENSCHAFT	M	3433,2	1781,2	715,2	11,0	1048,0	7,0	1652,0	58,0	88,0	37,0	413,0	1056,0
	W	578,0	201,0	10,0	2,0	189,0		377,0	1,0	1,0		16,0	359,0
	Z	4011,2	1982,2	725,2	13,0	1237,0	7,0	2029,0	59,0	89,0	37,0	429,0	1415,0
VERWALTUNGSWISS., VERWALTUNGSWESEN	M	9,3	9,3	4,3		5,0							
	W												
	Z	9,3	9,3	4,3		5,0							
WIRTSCHAFTSWISSEN- SCHAFTEN	M	1984,4	1570,4	415,4	33,0	1114,0	8,0	414,0	12,0	25,0	11,0	137,0	229,0
	W	229,0	144,0	8,0	1,0	135,0		85,0				11,0	74,0
	Z	2213,4	1714,4	423,4	34,0	1249,0	8,0	499,0	12,0	25,0	11,0	148,0	303,0
WIRTSCHAFTSING.- WESEN	M	88,0	45,0	9,0	3,0	31,0	2,0	43,0		1,0	4,0	7,0	31,0
	W	6,0						6,0					6,0
	Z	94,0	45,0	9,0	3,0	31,0	2,0	49,0		1,0	4,0	7,0	37,0
WIRTSCHAFTS- UND GESELL- SCHAFTSWISS. ZUSAMMEN	M	10022,1	6308,1	2140,1	99,0	4022,0	47,0	3714,0	115,0	186,0	98,0	1398,0	1917,0
	W	1712,5	813,3	77,0	9,0	715,0	12,5	899,0	7,0	1,0	4,0	179,0	708,0
	Z	11734,6	7121,6	2217,1	108,0	4737,0	59,5	4613,0	122,0	187,0	102,0	1577,0	2625,0
MATHEMATIK, NATURWISSENSCHAFTEN MATHEMATIK, NATUR- WISSENSCHAFTEN ALLGEM.	M	1406,5	935,0	387,0	27,0	510,0	11,0	471,5	33,0	39,0	44,0	135,0	220,5
	W	128,0	54,5	9,0		44,5	1,0	73,5	1,0	1,0		7,0	64,5
	Z	1534,5	989,5	396,0	27,0	554,5	12,0	545,0	34,0	40,0	44,0	142,0	285,0
MATHEMATIK	M	1536,0	1353,0	466,5	10,0	857,5	19,0	183,0	7,0	10,0	2,0	41,0	123,0
	W	87,0	60,0	2,0		56,0	2,0	27,0				6,0	21,0
	Z	1623,0	1413,0	468,5	10,0	913,5	21,0	210,0	7,0	10,0	2,0	47,0	144,0
INFORMATIK	M	609,0	551,0	109,0	10,0	431,0	1,0	58,0		7,0		29,0	22,0
	W	36,0	32,0	1,0		31,0		4,0				1,0	3,0
	Z	645,0	583,0	110,0	10,0	462,0	1,0	62,0		7,0		30,0	25,0
PHYSIK, ASTRONOMIE	M	4662,0	3628,0	856,0	40,0	2709,0	23,0	1034,0	42,0	66,0	115,0	148,0	663,0
	W	203,5	100,5	5,5		92,0	3,0	103,0				1,0	102,0
	Z	4865,5	3728,5	861,5	40,0	2801,0	26,0	1137,0	42,0	66,0	115,0	149,0	765,0
CHEMIE	M	5134,0	3830,0	745,0	14,0	3055,0	16,0	1304,0	45,0	58,0	131,0	172,0	898,0
	W	486,0	281,0	18,0	1,0	261,0	1,0	205,0			5,0	17,0	183,0
	Z	5620,0	4111,0	763,0	15,0	3316,0	17,0	1509,0	45,0	58,0	136,0	189,0	1081,0
PHARMAZIE	M	789,0	614,0	112,0	12,0	487,0	3,0	175,0	3,0	3,0	8,0	51,0	110,0
	W	215,0	148,0	3,0	1,0	143,0	1,0	67,0				13,0	54,0
	Z	1004,0	762,0	115,0	13,0	630,0	4,0	242,0	3,0	3,0	8,0	64,0	164,0
BIOLOGIE	M	2886,0	2147,0	748,5	37,0	1352,5	9,0	739,0	26,0	38,0	72,0	150,0	453,0
	W	735,0	384,0	41,0	2,0	338,0	3,0	351,0	2,0		9,0	31,0	309,0
	Z	3621,0	2531,0	789,5	39,0	1690,5	12,0	1090,0	28,0	38,0	81,0	181,0	762,0
GEOWISSENSCHAFTEN (OHNE GEOGRAPHIE)	M	1549,0	1170,0	361,0	9,0	792,0	8,0	379,0	21,0	30,0	55,0	125,0	148,0
	W	112,0	59,0	2,0		56,0	1,0	53,0			1,0	2,0	50,0
	Z	1661,0	1229,0	363,0	9,0	848,0	9,0	432,0	21,0	30,0	56,0	127,0	198,0
GEOGRAPHIE	M	848,0	627,0	232,0	10,0	374,0	11,0	221,0	6,0	3,0	7,0	90,0	115,0
	W	112,0	54,0	13,0		38,0	3,0	58,0	1,0			3,0	54,0
	Z	960,0	681,0	245,0	10,0	412,0	14,0	279,0	7,0	3,0	7,0	93,0	169,0
MATHEMATIK, NATUR- WISSENSCHAFTEN ZUSAMMEN	M	19419,5	14855,0	4017,0	169,0	10568,0	101,0	4564,5	183,0	254,0	434,0	941,0	2752,5
	W	2114,5	1173,0	94,5	4,0	1059,5	15,0	941,5	4,0	1,0	15,0	81,0	840,5
	Z	21534,0	16028,0	4111,5	173,0	11627,5	116,0	5506,0	187,0	255,0	449,0	1022,0	3593,0
HUMANMEDIZIN VORKLINISCHE HUMAN- MEDIZIN (EINSCHL. ZAHN- MEDIZIN)	M	1751,0	1418,0	464,0	12,0	930,0	12,0	333,0	9,0	18,0	31,0	60,0	215,0
	W	416,0	301,0	24,0	1,0	273,0	3,0	115,0	1,0		4,0	12,0	98,0
	Z	2167,0	1719,0	488,0	13,0	1203,0	15,0	448,0	10,0	18,0	35,0	72,0	313,0
KLINISCH-THEORETISCHE HUMANMEDIZIN (EINSCHL. ZAHNMEDIZIN)	M	2467,0	1828,0	536,0	23,0	1266,0	3,0	639,0	30,0	32,0	349,0	144,0	84,0
	W	543,5	460,5	22,0	1,0	435,5	2,0	83,0			13,0	19,0	51,0
	Z	3010,5	2288,5	558,0	24,0	1701,5	5,0	722,0	30,0	32,0	362,0	163,0	135,0
KLINISCH-PRAKTISCHE HUMANMEDIZIN (OHNE ZAHNMEDIZIN)	M	11087,5	9710,5	1853,0	120,0	7731,5	6,0	1377,0	46,0	141,0	527,0	546,0	117,0
	W	2553,5	2417,5	86,0	13,0	2314,5	4,0	136,0		2,0	23,0	55,0	56,0
	Z	13641,0	12128,0	1939,0	133,0	10046,0	10,0	1513,0	46,0	143,0	550,0	601,0	173,0
ZAHNMEDIZIN	M	845,0	815,0	143,0	8,0	663,0	1,0	30,0	5,0	1,0	10,0	11,0	3,0
	W	281,0	277,0	13,0	1,0	263,0		4,0				4,0	
	Z	1126,0	1092,0	156,0	9,0	926,0	1,0	34,0	5,0	1,0	10,0	15,0	3,0
HUMANMEDIZIN ZUSAMMEN	M	16150,5	13771,5	2996,0	163,0	10590,5	22,0	2379,0	90,0	192,0	917,0	761,0	419,0
	W	3794,0	3456,0	145,0	16,0	3286,0	9,0	338,0	1,0	2,0	40,0	90,0	205,0
	Z	19944,5	17227,5	3141,0	179,0	13876,5	31,0	2717,0	91,0	194,0	957,0	851,0	624,0
VETERINAERMEDIZIN													

3 WISSENSCHAFTLICHES UND KÜNSTLERISCHES PERSONAL

3.4 WISSENSCHAFTLICHES UND KÜNSTLERISCHES PERSONAL
NACH FACHERGRUPPEN, LEHR- UND FORSCHUNGSBEREICHEN SOWIE DIENSTBEZEICHNUNGSGRUPPEN 1980

FACHERGRUPPE ----- LEHR-UND FORSCHUNGSBEREICH	GE- SCHL.	INSGESAMT	HAUPTBERUFLICHES PERSONAL					NEBENBERUFLICHES PERSONAL				
			ZU- SAMMEN	PRO- FESSOREN	HOCH- SCHUL- ASSI- STEN- TEN	WISS- UND KÜENSTL- MIT- ARBEITER	LEHR- KRAEFTE FUER BESON- DERE AUF- GABEN	ZU- SAMMEN	EMERITI	GASTPRO- FESSOREN- DOZEN- TEN, HONORAR- PRO- FESSOREN	PRIVAT- DOZEN- TEN, APL. PRO- FESSOREN	LEHR- BEAUF- TRAGTE
UNIVERSITAETEN												
VETERINAERMEDIZIN	M	867,0	695,0	201,0	13,0	481,0	172,0	16,0	25,0	43,0	23,0	65,0
	W	192,5	174,5	8,0	2,0	164,5	18,0		3,0	2,0	13,0	
	Z	1059,5	869,5	209,0	15,0	645,5	190,0	16,0	25,0	46,0	25,0	78,0
VETERINAERMED. ZUSAMMEN	M	867,0	695,0	201,0	13,0	481,0	172,0	16,0	25,0	43,0	23,0	65,0
	W	192,5	174,5	8,0	2,0	164,5	18,0		3,0	2,0	13,0	
	Z	1059,5	869,5	209,0	15,0	645,5	190,0	16,0	25,0	46,0	25,0	78,0
AGRAR-, FORST- UND ER- NAHRUNGSWISSENSCHAFTEN AGRARWISSENSCHAFTEN	M	1510,0	1145,0	270,0	4,0	868,0	3,0	365,0	20,0	22,0	46,0	95,0
	W	252,5	159,5	6,0		153,5		93,0		1,0	4,0	88,0
	Z	1762,5	1304,5	276,0	4,0	1021,5	3,0	458,0	20,0	22,0	47,0	99,0
GARTENBAU, LANDESPFLEGE	M	158,0	141,0	32,0		103,0	6,0	17,0	5,0		7,0	5,0
	W	28,0	26,0	1,0		25,0		2,0				2,0
	Z	186,0	167,0	33,0		128,0	6,0	19,0	5,0		7,0	7,0
FORST-, HOLZWIRTSCHAFT	M	251,0	205,0	58,0	1,0	127,0	19,0	46,0	11,0	4,0	17,0	5,0
	W	17,0	15,0			14,0		2,0				2,0
	Z	268,0	220,0	58,0	1,0	141,0	20,0	48,0	11,0	4,0	17,0	5,0
ERNAHRUNGS- UND HAUS- HALTSWISSENSCHAFTEN	M	142,0	102,0	39,0	1,0	62,0		40,0	4,0	7,0	5,0	17,0
	W	44,0	39,0	10,0	1,0	28,0		25,0	1,0			11,0
	Z	206,0	141,0	49,0	2,0	90,0		65,0	5,0	7,0	5,0	28,0
AGRAR-, FORST- UND ERNAHRUNGSWISS. ZUS.	M	2061,0	1593,0	399,0	6,0	1160,0	28,0	468,0	40,0	33,0	68,0	124,0
	W	361,5	239,5	17,0	1,0	220,5	1,0	122,0	1,0		1,0	15,0
	Z	2422,5	1832,5	416,0	7,0	1380,5	29,0	590,0	41,0	33,0	69,0	139,0
INGENIEURWISSENSCHAFTEN INGENIEURWISS. ALLGEM.	M	62,0	35,0	19,0		12,0	4,0	27,0				20,0
	W	9,0	4,0	3,0			1,0	5,0				1,0
	Z	71,0	39,0	22,0		12,0	5,0	32,0				21,0
BERGBAU, HUETTENWESEN	M	636,0	443,0	83,0		359,0	1,0	193,0	9,0	27,0	34,0	52,0
	W	24,0	16,0	1,0		15,0		8,0			1,0	1,0
	Z	660,0	459,0	84,0		374,0	1,0	201,0	9,0	27,0	35,0	53,0
MASCHINENBAU, VERFAHRENSTECHNIK	M	4418,0	3670,0	493,0	12,0	3163,0	2,0	748,0	52,0	72,0	49,0	289,0
	W	114,0	82,0	4,0		78,0		32,0			1,0	9,0
	Z	4532,0	3752,0	497,0	12,0	3241,0	2,0	780,0	52,0	72,0	50,0	298,0
ELEKTROTECHNIK	M	2125,8	1732,8	276,0	5,0	1449,8	2,0	393,0	17,0	38,0	34,0	122,0
	W	40,0	22,0	1,0		21,0		18,0				3,0
	Z	2165,8	1754,8	277,0	5,0	1470,8	2,0	411,0	17,0	38,0	34,0	125,0
NAUTIK, SCHIFFSTECHNIK	M	85,0	61,0	15,0		46,0		24,0	3,0	4,0	4,0	10,0
	W											
	Z	85,0	61,0	15,0		46,0		24,0	3,0	4,0	4,0	10,0
ARCHITEKTUR, INNENARCH.	M	840,0	630,0	159,0		466,0	5,0	210,0	29,0	24,0	16,0	88,0
	W	74,0	57,0	3,0		54,0		17,0	1,0			15,0
	Z	914,0	687,0	162,0		520,0	5,0	227,0	30,0	24,0	16,0	88,0
RAUMPLANUNG	M	253,0	192,0	48,0	2,0	141,0	1,0	61,0	1,0	4,0	7,0	37,0
	W	26,0	16,0			16,0		10,0		1,0		2,0
	Z	279,0	208,0	48,0	2,0	157,0	1,0	71,0	1,0	5,0	7,0	39,0
BAUINGENIEURWESEN	M	2030,5	1700,0	251,0	3,0	1442,0	4,0	330,5	33,0	43,0	14,0	148,5
	W	52,5	45,0			45,0		7,5				7,5
	Z	2083,0	1745,0	251,0	3,0	1487,0	4,0	338,0	33,0	43,0	14,0	148,5
VERMESSUNGWESEN	M	232,0	197,0	48,0	1,0	146,0	2,0	35,0	2,0	4,0		9,0
	W	8,0	5,0			5,0		3,0				3,0
	Z	240,0	202,0	48,0	1,0	151,0	2,0	38,0	2,0	4,0		9,0
INGENIEURWISS. ZUSAMMEN	M	10682,3	8660,8	1392,0	23,0	7224,8	21,0	2021,5	146,0	216,0	158,0	775,5
	W	347,5	247,0	12,0		234,0	1,0	100,5	1,0	1,0	2,0	16,0
	Z	11029,8	8907,8	1404,0	23,0	7458,8	22,0	2122,0	147,0	217,0	160,0	791,5
KUNST, KUNSTWISSENSCHAFT KUNST, KUNSTWISS. ALLG.	M	414,0	251,0	127,0	5,0	99,0	20,0	163,0	4,0	6,0	3,0	119,0
	W	114,0	42,0	8,0		26,0	8,0	72,0	1,0			39,0
	Z	528,0	293,0	135,0	5,0	125,0	28,0	235,0	5,0	6,0	3,0	158,0
GESTALTUNG	M	85,0	55,5	25,0	1,0	26,5	3,0	29,5	2,0			20,0
	W	59,5	34,0	7,0		19,0	8,0	25,5	1,0			21,0
	Z	144,5	89,5	32,0	1,0	45,5	11,0	55,0	3,0			41,0
DARST. KUNST, FILM UND FERNSEHEN, THEATERWISS.	M	47,0	17,0	6,0	2,0	9,0		30,0		1,0	2,0	16,0
	W	8,0	3,0	1,0		2,0		5,0				5,0
	Z	55,0	20,0	7,0	2,0	11,0		35,0		1,0	2,0	21,0

3 WISSENSCHAFTLICHES UND KÜNSTLERISCHES PERSONAL
 3.4 WISSENSCHAFTLICHES UND KÜNSTLERISCHES PERSONAL
 NACH FACHERGROUPEN, LEHR- UND FORSCHUNGSBEREICHEN SOWIE DIENSTBEZEICHNUNGSGROUPEN 1980

FACHERGROUPE LEHR-UND FORSCHUNGSBEREICH	GESCHL.	INSGESAMT	HAUPTBERUFLICHES PERSONAL					NEBENBERUFLICHES PERSONAL					
			ZUSAMMEN	PROFESSOREN	HOCHSCHULASSISTENTEN	WISS.UND KÜNSTL. MITARBEITER	LEHRKRAEFTE FUER BESONDERE AUFGABEN	ZUSAMMEN	EMERITI	GASTPROFESSOREN-DOZENTEN, HONORARPROFESSOREN	PRIVATDOZENTEN, APL-PROFESSOREN	LEHRBEAUFTRAGTE	WISS. HILFSKRAEFTE, TUTOREN
UNIVERSITAETEN													
MUSIK	M	546,0	199,0	100,0	2,0	80,0	17,0	347,0	5,0		2,0	308,0	32,0
	W	159,0	38,0	6,0		30,0	2,0	121,0				103,0	18,0
	Z	705,0	237,0	106,0	2,0	110,0	19,0	468,0	5,0		2,0	411,0	50,0
KUNST, KUNSTWISS. ZUS.	M	1092,0	522,5	258,0	10,0	214,5	40,0	569,5	11,0	7,0	7,0	463,0	81,5
	W	340,5	117,0	22,0		77,0	18,0	223,5	2,0			168,0	53,5
	Z	1432,5	639,5	280,0	10,0	291,5	58,0	793,0	13,0	7,0	7,0	631,0	135,0
ZENTRALE EINRICHTUNGEN UND OHNE ANGABE HOCHSCHULE INSGESAMT	M	199,0	134,0	27,0		48,0	59,0	65,0	16,0		37,0	6,0	6,0
	W	121,0	111,0	1,0		13,0	97,0	10,0			7,0		3,0
	Z	320,0	245,0	28,0		61,0	156,0	75,0	16,0		44,0	6,0	9,0
ZENTRALE HOCHSCHULVERWALTUNG	M	1499,2	405,2	142,2	2,0	247,0	14,0	1094,0	60,0	28,0	352,0	579,0	75,0
	W	271,0	75,0	8,0		63,0	4,0	196,0			3,0	159,0	34,0
	Z	1770,2	480,2	150,2	2,0	310,0	18,0	1290,0	60,0	28,0	355,0	738,0	109,0
VERW. DER KLINIKEN	M	137,0	74,0	2,0		72,0		63,0			51,0	10,0	2,0
	W	13,0	6,0			6,0		7,0			2,0	5,0	
	Z	150,0	80,0	2,0		78,0		70,0			53,0	15,0	2,0
BIBLIOTHEKEN	M	67,7	49,2	1,2		48,0		18,5			1,0	2,0	15,5
	W	27,5	18,0			18,0		9,5					9,5
	Z	95,2	67,2	1,2		66,0		28,0			1,0	2,0	25,0
RECHENZENTRUM	M	390,5	363,5	6,5		357,0		27,0				2,0	25,0
	W	38,0	29,0			28,0	1,0	9,0					9,0
	Z	428,5	392,5	6,5		385,0	1,0	36,0				2,0	34,0
ZENTRALE EINRICHTUNGEN F. FORSCHUNG UND LEHRE	M	2170,0	1373,5	110,5	25,0	1188,0	50,0	796,5	4,0	14,0	5,0	466,0	307,5
	W	707,0	349,5	18,0	3,0	296,5	32,0	357,5				191,0	166,5
	Z	2877,0	1723,0	128,5	28,0	1484,5	82,0	1154,0	4,0	14,0	5,0	657,0	474,0
ZENTR. TECHN. EINRICHT.	M	16,0	16,0			16,0							
	W	15,0	15,0			14,0	1,0						
	Z	31,0	31,0			30,0	1,0						
SOZIALE EINRICHTUNGEN	M	175,0	152,0	22,0		124,0	6,0	23,0		2,0		8,0	13,0
	W	50,5	30,0	2,0		27,0	1,0	20,5				3,0	17,5
	Z	225,5	182,0	24,0		151,0	7,0	43,5		2,0		11,0	30,5
UEBRIGE ZENTRALE EINRICHTUNGEN	M	146,0	76,0	1,0		12,0	63,0	70,0				65,0	25,0
	W	25,0	17,0			5,0	12,0	8,0				6,0	2,0
	Z	171,0	93,0	1,0		17,0	75,0	78,0				51,0	27,0
HOCHSCHULFREMDE INSTITUTIONEN	M	73,0	53,0			53,0		20,0			1,0		19,0
	W	7,0	2,0			2,0		5,0					5,0
	Z	80,0	55,0			55,0		25,0			1,0		24,0
ZENTRALE EINRICHTUNGEN UND O. ANGABE ZUSAMMEN	M	4873,4	2696,4	312,4	27,0	2165,0	192,0	2177,0	80,0	96,0	395,0	1118,0	488,0
	W	1275,0	652,5	29,0	3,0	472,5	148,0	622,5		2,0	10,0	364,0	246,5
	Z	6148,4	3348,9	341,4	30,0	2637,5	340,0	2799,5	80,0	98,0	405,0	1482,0	734,5
HOCHSCHULART INSGESAMT	M	80199,8	58935,3	15474,5	640,0	41639,8	1181,0	21264,5	969,0	1217,0	2326,0	8721,5	8031,0
	W	14401,5	9036,0	734,5	59,0	7731,0	511,5	5365,5	24,0	25,0	97,0	1872,0	3347,5
	Z	94601,3	67971,3	16209,0	699,0	49370,8	1692,5	26630,0	993,0	1242,0	2423,0	10593,5	11378,5

3 WISSENSCHAFTLICHES UND KÜNSTLERISCHES PERSONAL
3.4 WISSENSCHAFTLICHES UND KÜNSTLERISCHES PERSONAL
NACH FAECHERGRUPPEN, LEHR- UND FORSCHUNGSBEREICHEN SOWIE DIENSTBEZEICHNUNGSGRUPPEN 1980

FAECHERGRUPPE LEHR-UND FORSCHUNGSBEREICH	GE- SCHL.	INSGESAMT	HAUPTBERUFLICHES PERSONAL					NEBENBERUFLICHES PERSONAL					
			ZU- SAMMEN	PRO- FESSOREN	HOCH- SCHUL- ASSI- STEN- TEN	WISS.-UND KÜNSTL. MIT- ARBEITER	LEHR- KRAEFTE FUER BESON- DERE AUF- GABEN	ZU- SAMMEN	EMERITI	GASTPRO- FESSOREN- DOZEN- TEN, MONRAR- PRO- FESSOREN	PRIVAT- DOZEN- TEN, APL. PRO- FESSOREN	LEHR- BEAUF- TRAGTE	WISS- HILFS- KRAEFTE, TUTOREN
GESAMTHOCHSCHULEN													
SPRACH- UND KULTUR- WISSENSCHAFTEN													
THEOLOGIE,RELIGIONS- LEHRE	M	163,0	62,0	36,0		25,0	1,0					88,0	13,0
	W	28,0	9,0	4,0		4,0	1,0					11,0	8,0
	Z	191,0	71,0	40,0		29,0	2,0					99,0	21,0
PHILOSOPHIE	M	39,0	29,0	9,0		20,0						9,0	1,0
	W	7,0	4,0	1,0		3,0						3,0	3,0
	Z	46,0	33,0	10,0		23,0						9,0	4,0
GESCHICHTE	M	68,0	41,0	16,0	1,0	22,0	2,0			2,0		22,0	3,0
	W	10,0	5,0	1,0		4,0						3,0	2,0
	Z	78,0	46,0	17,0	1,0	26,0	2,0			2,0		25,0	5,0
ALLGEM. UND VERGLEICH. LITERATUR UND SPRACH- WISSENSCHAFT	M	18,0	5,0	3,0		2,0						11,0	2,0
	W	4,0	2,0	1,0		1,0						1,0	1,0
	Z	22,0	7,0	4,0		3,0						12,0	3,0
GERMANISTIK (DEUTSCH GERM.SPR.,O.ANGLISTIK)	M	179,0	111,0	49,0		61,0	1,0					44,0	23,0
	W	62,0	22,0	4,0		15,0	3,0			1,0		22,0	17,0
	Z	241,0	133,0	53,0		76,0	4,0			1,0	1,0	66,0	40,0
ANGLISTIK,AMERIKANIST.	M	126,0	100,0	30,0	1,0	47,0	22,0					11,0	15,0
	W	53,0	24,0	5,0		13,0	6,0					13,0	16,0
	Z	179,0	124,0	35,0	1,0	60,0	28,0					24,0	31,0
ROMANISTIK	M	81,0	42,0	17,0		17,0	8,0			1,0		21,0	17,0
	W	49,0	19,0	2,0		7,0	10,0					22,0	8,0
	Z	130,0	61,0	19,0		24,0	18,0			1,0		43,0	25,0
PSYCHOLOGIE	M	78,0	49,0	30,0		19,0				1,0		24,0	4,0
	W	16,0	8,0	1,0		7,0				1,0		5,0	2,0
	Z	94,0	57,0	31,0		26,0				2,0		29,0	6,0
ERZIEHUNGSWISSENSCHAFT	M	339,0	175,0	66,0		103,0	6,0			2,0	1,0	92,0	69,0
	W	83,0	25,0	3,0	2,0	19,0	1,0			1,0		10,0	47,0
	Z	422,0	200,0	69,0	2,0	122,0	7,0			3,0	1,0	102,0	116,0
SPRACH- UND KULTURWISS. ZUSAMMEN	M	1091,0	614,0	256,0	2,0	316,0	40,0			4,0	4,0	322,0	147,0
	W	312,0	118,0	22,0	2,0	73,0	21,0			2,0	1,0	87,0	104,0
	Z	1403,0	732,0	278,0	4,0	389,0	61,0			6,0	5,0	409,0	251,0
SPORT													
SPORT	M	110,0	33,0	11,0		20,0	2,0					56,0	21,0
	W	28,0	14,0	5,0		8,0	1,0					9,0	5,0
	Z	138,0	47,0	16,0		28,0	3,0					65,0	26,0
SPORT ZUSAMMEN	M	110,0	33,0	11,0		20,0	2,0					56,0	21,0
	W	28,0	14,0	5,0		8,0	1,0					9,0	5,0
	Z	138,0	47,0	16,0		28,0	3,0					65,0	26,0
WIRTSCHAFTS-UND GESELL- SCHAFTSWISSENSCHAFTEN													
WIRTSCHAFTS-U.GESELL- SCHAFTSWISS. ALLGEMEIN	M	452,0	331,0	171,0		160,0						76,0	45,0
	W	35,0	15,0	3,0		12,0						5,0	15,0
	Z	487,0	346,0	174,0		172,0						81,0	60,0
POLITIK- UND SOZIAL- WISSENSCHAFTEN	M	224,0	105,0	57,0	1,0	47,0				3,0		50,0	66,0
	W	57,0	26,0	6,0		19,0	1,0					14,0	17,0
	Z	281,0	131,0	63,0	1,0	66,0	1,0			3,0		64,0	83,0
SOZIALWESEN	M	190,0	69,0	57,0		4,0	8,0			4,0		61,0	56,0
	W	73,0	19,0	11,0		1,0	7,0			2,0		26,0	26,0
	Z	263,0	88,0	68,0		5,0	15,0			6,0		87,0	82,0
RECHTSWISSENSCHAFT	M	39,0	24,0	10,0		14,0				1,0		6,0	8,0
	W	6,0										6,0	6,0
	Z	45,0	24,0	10,0		14,0				1,0		6,0	14,0
WIRTSCHAFTSWISSEN- SCHAFTEN	M	174,0	86,0	51,0		33,0	2,0			3,0		24,0	61,0
	W	20,0	8,0			8,0						12,0	12,0
	Z	194,0	94,0	51,0		41,0	2,0			3,0		24,0	73,0
WIRTSCHAFTS-UND GESELL- SCHAFTSWISS. ZUSAMMEN	M	1079,0	615,0	346,0	1,0	258,0	10,0			11,0		217,0	236,0
	W	191,0	68,0	20,0		40,0	8,0			2,0		45,0	76,0
	Z	1270,0	683,0	366,0	1,0	298,0	18,0			13,0		262,0	312,0
MATHEMATIK, NATURWISSENSCHAFTEN													
MATHEMATIK, NATUR- WISSENSCHAFTEN ALLGEM.	M	98,0	33,0	26,0		7,0				2,0		4,0	59,0
	W	9,0	3,0	1,0			2,0					6,0	6,0
	Z	107,0	36,0	27,0		7,0	2,0			2,0		4,0	65,0
MATHEMATIK	M	315,0	264,0	118,0		144,0	2,0			2,0		28,0	21,0
	W	28,0	16,0			16,0						1,0	11,0
	Z	343,0	280,0	118,0		160,0	2,0			2,0		29,0	32,0

3 WISSENSCHAFTLICHES UND KÜNSTLERISCHES PERSONAL

3.4 WISSENSCHAFTLICHES UND KÜNSTLERISCHES PERSONAL
NACH FACHERGRUPPEN, LEHR- UND FORSCHUNGSBEREICHEN SOWIE DIENSTBEZEICHNUNGSGRUPPEN 1980

FACHERGRUPPE ----- LEHR-UND FORSCHUNGSBEREICH	GE- SCHL.	INSGESAMT	HAUPTBERUFLICHES PERSONAL					NEBENBERUFLICHES PERSONAL					
			ZU- SAMMEN	PRO- FESSOREN	HOCH- SCHUL- ASSI- STEN- TEN	WISS.UND KÜNSTL. MIT- ARBEITER	LEHR- KRAEFTE FÜR BESON- DERE AUF- GABEN	ZU- SAMMEN	EMERITI	GASTPRO- FESSOREN- DOZEN- TEN, HONORAR- PRO- FESSOREN	PRIVAT- DOZEN- TEN, APL. PRO- FESSOREN	LEHR- BEAUF- TRAGTE	WISS. HILFS- KRAEFTE, TUTOREN
GESAMTHOCHSCHULEN													
INFORMATIK	M	89,0	68,0	30,0		38,0		21,0				8,0	13,0
	W	11,0	2,0			2,0		9,0				2,0	7,0
	Z	100,0	70,0	30,0		40,0		30,0				10,0	20,0
PHYSIK, ASTRONOMIE	M	310,0	227,0	94,0		132,0	1,0	83,0		2,0		22,0	59,0
	W	8,0	6,0	1,0		5,0		2,0					2,0
	Z	318,0	233,0	95,0		137,0	1,0	85,0		2,0		22,0	61,0
CHEMIE	M	330,0	236,0	89,0		146,0	1,0	94,0		2,0		31,0	61,0
	W	14,0	10,0	5,0		5,0		4,0					4,0
	Z	344,0	246,0	94,0		151,0	1,0	98,0		2,0		31,0	65,0
BIOLOGIE	M	93,0	47,0	19,0		27,0	1,0	46,0				18,0	28,0
	W	29,0	16,0	6,0		9,0	1,0	13,0				5,0	8,0
	Z	122,0	63,0	25,0		36,0	2,0	59,0				23,0	36,0
GEOGRAPHIE	M	63,0	27,0	14,0		13,0		36,0	2,0	1,0		22,0	11,0
	W	9,0	5,0	1,0		4,0		4,0				1,0	3,0
	Z	72,0	32,0	15,0		17,0		40,0	2,0	1,0		23,0	14,0
MATHEMATIK, NATUR- WISSENSCHAFTEN ZUSAMMEN	M	1298,0	902,0	390,0		507,0	5,0	396,0	2,0	9,0		133,0	252,0
	W	108,0	58,0	14,0		41,0	3,0	50,0				9,0	41,0
	Z	1406,0	960,0	404,0		548,0	8,0	446,0	2,0	9,0		142,0	293,0
HUMANMEDIZIN VORKLINISCHE HUMAN- MEDIZIN (EINSCHL. ZAHN- MEDIZIN)	M	36,0	35,0	10,0		25,0		1,0					1,0
	W	2,0	2,0			2,0							
	Z	38,0	37,0	10,0		27,0		1,0					1,0
KLINISCH-THEORETISCHE HUMANMEDIZIN (EINSCHL. ZAHNMEDIZIN)	M	85,0	81,0	18,0		63,0		4,0	1,0			1,0	2,0
	W	27,0	26,0	1,0		25,0		1,0					1,0
	Z	112,0	107,0	19,0		88,0		5,0	1,0			1,0	3,0
KLINISCH-PRAKTISCHE HUMANMEDIZIN (OHNE ZAHNMEDIZIN)	M	347,0	332,0	54,0		278,0		15,0	3,0	1,0		9,0	2,0
	W	76,0	76,0	1,0		75,0							
	Z	423,0	408,0	55,0		353,0		15,0	3,0	1,0		9,0	2,0
ZAHNMEDIZIN	M	6,0	6,0	1,0		5,0							
	W	2,0	2,0			2,0							
	Z	8,0	8,0	1,0		7,0							
HUMANMEDIZIN ZUSAMMEN	M	474,0	454,0	83,0		371,0		20,0	4,0	1,0		10,0	5,0
	W	107,0	106,0	2,0		104,0		1,0					1,0
	Z	581,0	560,0	85,0		475,0		21,0	4,0	1,0		10,0	6,0
AGRAR-, FORST- UND ER- NAHRUNGSWISSENSCHAFTEN AGRARWISSENSCHAFTEN	M	106,0	46,0	42,0		4,0		60,0				31,0	29,0
	W	1,0	1,0			1,0							
	Z	107,0	47,0	42,0		5,0		60,0				31,0	29,0
ERNAHRUNGS- UND HAUS- HALTSWISSENSCHAFTEN	M	12,0	3,0	2,0		1,0		9,0				8,0	1,0
	W	28,0	12,0	4,0		8,0		16,0				15,0	1,0
	Z	40,0	15,0	6,0		9,0		25,0				23,0	2,0
AGRAR-, FORST- UND ERNAHRUNGSWISS. ZUS.	M	118,0	49,0	44,0		5,0		69,0				39,0	30,0
	W	29,0	13,0	4,0		9,0		16,0				15,0	1,0
	Z	147,0	62,0	48,0		14,0		85,0				54,0	31,0
INGENIEURWISSENSCHAFTEN INGENIEURWISS. ALLGEM.	M	126,0	77,0	25,0		50,0	2,0	49,0				39,0	10,0
	W	11,0	3,0	1,0		2,0		8,0				2,0	6,0
	Z	137,0	80,0	26,0		52,0	2,0	57,0				41,0	16,0
BERGBAU, HUETTENWESEN	M	16,0	13,0	13,0				3,0				3,0	
	W	1,0						1,0				1,0	
	Z	17,0	13,0	13,0				4,0				4,0	
MASCHINENBAU, VERFAHRENSTECHNIK	M	535,0	427,0	249,0		166,0	12,0	108,0		2,0		48,0	58,0
	W	3,0						3,0				1,0	2,0
	Z	538,0	427,0	249,0		166,0	12,0	111,0		2,0		49,0	60,0
ELEKTROTECHNIK	M	539,0	420,0	208,0		206,0	6,0	119,0		2,0		54,0	63,0
	W	12,0	4,0	1,0		3,0		8,0				2,0	6,0
	Z	551,0	424,0	209,0		209,0	6,0	127,0		2,0		56,0	69,0
NAUTIK, SCHIFFSTECHNIK	M	8,0	2,0	2,0				6,0				6,0	
	W												
	Z	8,0	2,0	2,0				6,0				6,0	
ARCHITEKTUR, INNENARCH.	M	230,0	102,0	91,0		9,0	2,0	128,0				70,0	58,0
	W	19,0	3,0	1,0		2,0		16,0				10,0	6,0
	Z	249,0	105,0	92,0		11,0	2,0	144,0				80,0	64,0

3 WISSENSCHAFTLICHES UND KÜNSTLERISCHES PERSONAL

3.4 WISSENSCHAFTLICHES UND KÜNSTLERISCHES PERSONAL
NACH FACHERGROUPE, LEHR- UND FORSCHUNGSBEREICHEN SOWIE DIENSTBEZEICHNUNGSGRUPPEN 1980

FACHERGROUPE LEHR-UND FORSCHUNGSBEREICH	GE- SCHL.	INSGESAMT	HAUPTBERUFLICHES PERSONAL					NEBENBERUFLICHES PERSONAL				
			ZU- SAMMEN	PRO- FESSOREN	HOCH- SCHUL- ASSI- STEN- TEN	WISS-UND KÜENSTL- MIT- ARBEITER	LEHR- KRAEFTE FUEER BESON- DERE AUF- GABEN	ZU- SAMMEN	EMERITI	GASTPRO- FESSOREN -DOZEN- TEN, HONORAR- PRO- FESSOREN	PRIVAT- DOZEN- TEN, APL- PRO- FESSOREN	LEHR- BEAUF- TRAGTE
GESAMTHOCHSCHULEN												
BAUINGENIEURWESEN	M	309,0	221,0	121,0	1,0	98,0	1,0	88,0		1,0	48,0	39,0
	W	2,0						2,0			1,0	1,0
	Z	311,0	221,0	121,0	1,0	98,0	1,0	90,0		1,0	49,0	40,0
VERMESSUNGSWESEN	M	51,0	35,0	25,0		10,0		16,0			15,0	1,0
	W	3,0	2,0			2,0		1,0				1,0
	Z	54,0	37,0	25,0		12,0		17,0			15,0	2,0
INGENIEURWISS. ZUSAMMEN	M	1814,0	1297,0	734,0	1,0	539,0	23,0	517,0		5,0	283,0	229,0
	W	51,0	12,0	3,0		9,0		39,0			17,0	22,0
	Z	1865,0	1309,0	737,0	1,0	548,0	23,0	556,0		5,0	300,0	251,0
KUNST, KUNSTWISSENSCHAFT KUNST, KUNSTWISS. ALLG.	M	148,0	52,0	26,0	1,0	20,0	5,0	96,0		1,0	61,0	34,0
	W	50,0	10,0	4,0		4,0	2,0	40,0			31,0	9,0
	Z	198,0	62,0	30,0	1,0	24,0	7,0	136,0		1,0	92,0	43,0
BILDENDE KUNST	M	40,0	17,0	7,0		4,0	6,0	23,0			5,0	18,0
	W	7,0						7,0			1,0	6,0
	Z	47,0	17,0	7,0		4,0	6,0	30,0			6,0	24,0
GESTALTUNG	M	120,0	68,0	42,0		11,0	15,0	52,0			35,0	17,0
	W	22,0	9,0	6,0		3,0		13,0			10,0	3,0
	Z	142,0	77,0	48,0		14,0	15,0	65,0			45,0	20,0
MUSIK	M	217,0	30,0	14,0		12,0	4,0	187,0			167,0	20,0
	W	99,0	9,0	2,0		4,0	3,0	90,0			87,0	3,0
	Z	316,0	39,0	16,0		16,0	7,0	277,0			254,0	23,0
KUNST, KUNSTWISS. ZUS.	M	525,0	167,0	89,0	1,0	47,0	30,0	358,0		1,0	268,0	89,0
	W	178,0	28,0	12,0		11,0	5,0	150,0			129,0	21,0
	Z	703,0	195,0	101,0	1,0	58,0	35,0	508,0		1,0	397,0	110,0
ZENTRALE EINRICHTUNGEN UND OHNE ANGABE ZENTRALE HOCHSCHUL- VERWALTUNG	M	32,0	32,0	3,0		24,0	5,0					
	W	9,0	8,0	1,0		4,0	3,0	1,0			1,0	
	Z	41,0	40,0	4,0		28,0	8,0	1,0			1,0	
BIBLIOTHEKEN	M	37,0						37,0				37,0
	W	19,0						19,0				19,0
	Z	56,0						56,0				56,0
RECHENZENTRUM	M	9,0	9,0	1,0		8,0						
	W	1,0	1,0			1,0						
	Z	10,0	10,0	1,0		9,0						
ZENTRALE EINRICHTUNGEN F. FORSCHUNG UND LEHRE	M	256,0	157,0	25,0		124,0	8,0	99,0		1,0	44,0	54,0
	W	37,0	16,0	1,0		14,0	1,0	21,0			11,0	10,0
	Z	293,0	173,0	26,0		138,0	9,0	120,0		1,0	55,0	64,0
SOZIALE EINRICHTUNGEN	M	3,0	2,0			1,0	1,0	1,0				1,0
	W	7,0	7,0			7,0						
	Z	10,0	9,0			8,0	1,0	1,0				1,0
ZENTRALE EINRICHTUNGEN UND O. ANGABE ZUSAMMEN	M	337,0	200,0	29,0		157,0	14,0	137,0		1,0	44,0	92,0
	W	73,0	32,0	2,0		26,0	4,0	41,0			12,0	29,0
	Z	410,0	232,0	31,0		183,0	18,0	178,0		1,0	56,0	121,0
HOCHSCHULART INSGESAMT	M	6846,0	4331,0	1982,0	5,0	2220,0	124,0	2515,0	10,0	32,0	1372,0	1101,0
	W	1077,0	449,0	84,0		2,0	321,0	42,0	628,0	2,0	3,0	323,0
	Z	7923,0	4780,0	2066,0	7,0	2541,0	166,0	3143,0	12,0	35,0	1695,0	1401,0

3 WISSENSCHAFTLICHES UND KÜNSTLERISCHES PERSONAL

3.4 WISSENSCHAFTLICHES UND KÜNSTLERISCHES PERSONAL
NACH FACHGRUPPEN, LEHR- UND FORSCHUNGSBEREICHEN SOWIE DIENSTBEZEICHNUNGSGRUPPEN 1980

FACHGRUPPE ----- LEHR-UND FORSCHUNGSBEREICH	GESCHL.	INSGESAMT	HAUPTBERUFLICHES PERSONAL					NEBENBERUFLICHES PERSONAL					
			ZUSAMMEN	PROFESSOREN	HOCHSCHUL-ASSISTENTEN	WISS.UND KÜNSTL. MITARBEITER	LEHRKRAEFTE FUER BESONDERE AUFGABEN	ZUSAMMEN	ENERGIE	GASTPROFESSOREN-DOZENTEN, HONORARPROFESSOREN	PRIVAT-DOZENTEN, APL. PROFESSOREN	LEHRBEAUFTRAGTE	WISS. HILFSKRAEFTE, TUTOREN
PAEDAGOGISCHE HOCHSCHULEN													
SPRACH- UND KULTURWISSENSCHAFTEN THEOLOGIE, RELIGIONSLEHRE	M	15,0	10,0	8,0		2,0						5,0	
	W	1,0										1,0	
	Z	16,0	10,0	8,0		2,0						6,0	
PHILOSOPHIE	M	6,0	6,0	5,0		1,0							
	W												
	Z	6,0	6,0	5,0		1,0							
GESCHICHTE	M	8,0	5,0	4,0		1,0			3,0	1,0		2,0	
	W	1,0	1,0	1,0									
	Z	9,0	6,0	5,0		1,0			3,0	1,0		2,0	
GERMANISTIK (DEUTSCH GERM.-SPR., O.-ANGLISTIK)	M	16,0	12,0	7,0		5,0			4,0	1,0		3,0	
	W	7,0	6,0	3,0		2,0	1,0		1,0	1,0			
	Z	23,0	18,0	10,0		7,0	1,0		5,0	2,0		3,0	
ANGLISTIK, AMERIKANIST.	M	11,0	10,0	6,0		4,0			1,0			1,0	
	W	3,0	2,0			2,0			1,0			1,0	
	Z	14,0	12,0	6,0		6,0			2,0			2,0	
ROMANISTIK	M	2,0	2,0	1,0		1,0							
	W												
	Z	2,0	2,0	1,0		1,0							
PSYCHOLOGIE	M	25,0	17,0	8,0		9,0			8,0	1,0		7,0	
	W	4,0	4,0			4,0							
	Z	29,0	21,0	8,0		13,0			8,0	1,0		7,0	
ERZIEHUNGSWISSENSCHAFT	M	1727,0	987,0	714,0		124,0	149,0		740,0	3,0	2,0	579,0	156,0
	W	575,5	228,0	79,0	1,0	35,0	113,0		347,5			165,0	182,5
	Z	2302,5	1215,0	793,0	1,0	159,0	262,0		1087,5	3,0	2,0	744,0	338,5
SPRACH- UND KULTURWISS. ZUSAMMEN	M	1810,0	1049,0	753,0		147,0	149,0		761,0	6,0	2,0	597,0	156,0
	W	591,5	241,0	85,0	1,0	43,0	114,0		350,5	1,0		166,0	183,5
	Z	2401,5	1290,0	838,0	1,0	190,0	263,0		1111,5	7,0	2,0	763,0	339,5
SPORT	M	17,0	6,0	5,0		1,0			11,0			11,0	
	W	6,0	4,0	4,0					2,0			2,0	
	Z	23,0	10,0	9,0		1,0			13,0			13,0	
SPORT ZUSAMMEN	M	17,0	6,0	5,0		1,0			11,0			11,0	
	W	6,0	4,0	4,0					2,0			2,0	
	Z	23,0	10,0	9,0		1,0			13,0			13,0	
WIRTSCHAFTS-UND GESELLSCHAFTSWISSENSCHAFTEN WIRTSCHAFTS-U. GESELLSCHAFTSWISS. ALLGEMEIN	M	10,0	4,0	3,0		1,0			6,0			6,0	
	W	5,0	4,0	3,0		1,0			1,0			1,0	
	Z	15,0	8,0	6,0		2,0			7,0			7,0	
POLITIK- UND SOZIALWISSENSCHAFTEN	M	16,0	12,0	8,0		4,0			4,0			4,0	
	W	3,0	1,0			1,0			2,0			2,0	
	Z	19,0	13,0	8,0		5,0			6,0			6,0	
WIRTSCHAFTS-UND GESELLSCHAFTSWISS. ZUSAMMEN	M	26,0	16,0	11,0		5,0			10,0			10,0	
	W	8,0	5,0	3,0		2,0			3,0			3,0	
	Z	34,0	21,0	14,0		7,0			13,0			13,0	
MATHEMATIK, NATURWISSENSCHAFTEN MATHEMATIK, NATURWISSENSCHAFTEN ALLGEM.	M	19,0	15,0	7,0		6,0	2,0		4,0			4,0	
	W	1,0	1,0			1,0							
	Z	20,0	16,0	7,0		7,0	2,0		4,0			4,0	
INFORMATIK	M	7,0	7,0	4,0		3,0							
	W	1,0							1,0			1,0	
	Z	8,0	7,0	4,0		3,0			1,0			1,0	
PHYSIK, ASTRONOMIE	M	34,0	4,0	3,0		1,0			30,0			4,0	26,0
	W	3,0							3,0				3,0
	Z	37,0	4,0	3,0		1,0			33,0			4,0	29,0
CHEMIE	M	6,0	4,0	3,0		1,0			2,0			2,0	
	W	1,0							1,0				
	Z	7,0	4,0	3,0		1,0			3,0			2,0	1,0
BIOLOGIE	M	11,0	7,0	4,0		3,0			4,0	1,0		3,0	
	W	2,0	2,0			2,0							
	Z	13,0	9,0	4,0		5,0			4,0	1,0		3,0	
GEOGRAPHIE	M	16,0	7,0	4,0		3,0			9,0	1,0		8,0	
	W												
	Z	16,0	7,0	4,0		3,0			9,0	1,0		8,0	

3 WISSENSCHAFTLICHES UND KÜNSTLERISCHES PERSONAL
 3.4 WISSENSCHAFTLICHES UND KÜNSTLERISCHES PERSONAL
 NACH FACHERGRUPPEN, LEHR- UND FORSCHUNGSBEREICHEN SOWIE DIENSTBEZEICHNUNGSGRUPPEN 1980

FACHERGRUPPE LEHR-UND FORSCHUNGSBEREICH	GESCHL.	INSGESAMT	HAUPTBERUFLICHES PERSONAL					NEBENBERUFLICHES PERSONAL					
			ZUSAMMEN	PROFESSOREN	HOCHSCHULASSISTENTEN	WISS-UND KÜNSTL. MITARBEITER	LEHRKRAEFTE FUER BESONDERE AUFGABEN	ZUSAMMEN	EMERITI	GASTPROFESSOREN-DOZENTEN, HONORARPROFESSOREN	PRIVATDOZENTEN, APL. PROFESSOREN	LEHRBEAUFTRAGTE	WISS. HILFSKRAEFTE, TUTOREN
PAEDAGOGISCHE HOCHSCHULEN													
MATHEMATIK, NATURWISSENSCHAFTEN ZUSAMMEN	M	93,0	44,0	25,0		17,0	2,0	49,0	2,0			21,0	26,0
	W	8,0	3,0			3,0		5,0				1,0	4,0
	Z	101,0	47,0	25,0		20,0	2,0	54,0	2,0			22,0	30,0
KUNST, KUNSTWISSENSCHAFT KUNST, KUNSTWISS. ALLG.	M	13,0	4,0	3,0		1,0		9,0				9,0	
	W	3,0	2,0	1,0		1,0		1,0				1,0	
	Z	16,0	6,0	4,0		2,0		10,0				10,0	
MUSIK	M	32,0	7,0	5,0		1,0	1,0	25,0	1,0			24,0	
	W	10,0	1,0	1,0				9,0				9,0	
	Z	42,0	8,0	6,0		1,0	1,0	34,0	1,0			33,0	
KUNST, KUNSTWISS. ZUS.	M	45,0	11,0	8,0		2,0	1,0	34,0	1,0			33,0	
	W	13,0	3,0	2,0		1,0		10,0				10,0	
	Z	58,0	14,0	10,0		3,0	1,0	44,0	1,0			43,0	
ZENTRALE EINRICHTUNGEN UND OHNE ANGABE ZENTRALE EINRICHTUNGEN F. FORSCHUNG UND LEHRE	M	24,0	22,0	1,0		21,0		2,0					2,0
	W	16,0	14,0			14,0		2,0					2,0
	Z	40,0	36,0	1,0		35,0		4,0					4,0
ZENTRALE EINRICHTUNGEN UND O. ANGABE ZUSAMMEN	M	24,0	22,0	1,0		21,0		2,0					2,0
	W	16,0	14,0			14,0		2,0					2,0
	Z	40,0	36,0	1,0		35,0		4,0					4,0
HOCHSCHULART INSGESAMT	M	2015,0	1148,0	803,0		193,0	152,0	867,0	9,0	2,0		672,0	184,0
	W	642,5	270,0	92,0	1,0	63,0	114,0	372,5	1,0			182,0	189,5
	Z	2657,5	1418,0	895,0	1,0	256,0	266,0	1239,5	10,0	2,0		854,0	373,5
THEOLOGISCHE HOCHSCHULEN													
SPRACH- UND KULTURWISSENSCHAFTEN THEOLOGIE, RELIGIONSLEHRE	M	207,0	143,0	102,0	5,0	21,0	15,0	64,0	20,0	8,0		29,0	7,0
	W	6,0	4,0	1,0		2,0	1,0	2,0				2,0	
	Z	213,0	147,0	103,0	5,0	23,0	16,0	66,0	20,0	8,0		31,0	7,0
PHILOSOPHIE	M	56,0	20,0	13,0		7,0		36,0	4,0			29,0	3,0
	W	3,0	1,0			1,0		2,0				2,0	
	Z	59,0	21,0	13,0		8,0		38,0	4,0			31,0	3,0
ALTPHILOLOGIE (KLASS. PHIL.) NEUGRIECHISCH	M	2,0	1,0				1,0	1,0				1,0	
	W												
	Z	2,0	1,0				1,0	1,0				1,0	
SPRACH- UND KULTURWISS. ZUSAMMEN	M	265,0	164,0	115,0	5,0	28,0	16,0	101,0	24,0	8,0		59,0	10,0
	W	9,0	5,0	1,0		3,0	1,0	4,0				4,0	
	Z	274,0	169,0	116,0	5,0	31,0	17,0	105,0	24,0	8,0		63,0	10,0
HOCHSCHULART INSGESAMT	M	265,0	164,0	115,0	5,0	28,0	16,0	101,0	24,0	8,0		59,0	10,0
	W	9,0	5,0	1,0		3,0	1,0	4,0				4,0	
	Z	274,0	169,0	116,0	5,0	31,0	17,0	105,0	24,0	8,0		63,0	10,0

3 WISSENSCHAFTLICHES UND KÜNSTLERISCHES PERSONAL

3.4 WISSENSCHAFTLICHES UND KÜNSTLERISCHES PERSONAL
NACH FAECHERGRUPPEN, LEHR- UND FORSCHUNGSBEREICHEN SOWIE DIENSTBEZEICHNUNGSGRUPPEN 1980

FAECHERGRUPPE LEHR-UND FORSCHUNGSBEREICH	GESCHL.	INSGESAMT	HAUPTBERUFLICHES PERSONAL					NEBENBERUFLICHES PERSONAL				
			ZUSAMMEN	PROFESSOREN	HOCHSCHULASSISTENTEN	WISS.UND KÜNSTL. MITARBEITER	LEHRKRAEFTE FUER BESONDERE AUFGABEN	ZUSAMMEN	EMERITI	GASTPROFESSOREN - DOZENTEN, HONORARPROFESSOREN	PRIVATDOZENTEN, APL-PROFESSOREN	LEHRBEAUFTRAGTE
KUNSTHOCHSCHULEN												
SPRACH- UND KULTURWISSENSCHAFTEN												
PHILOSOPHIE	M	7,0	3,0	2,0		1,0		4,0		2,0		1,0
	W	5,0	2,0	1,0		1,0		3,0				2,0
	Z	12,0	5,0	3,0		2,0		7,0		2,0		3,0
ERZIEHUNGSWISSENSCHAFT	M	67,0	25,0	18,0		7,0		42,0		3,0		29,0
	W	36,0	7,0	4,0		3,0		29,0		3,0		15,0
	Z	103,0	32,0	22,0		10,0		71,0		6,0		44,0
SPRACH- UND KULTURWISS. ZUSAMMEN	M	74,0	28,0	20,0		8,0		46,0		5,0		30,0
	W	41,0	9,0	5,0		4,0		32,0		3,0		17,0
	Z	115,0	37,0	25,0		12,0		78,0		8,0		47,0
INGENIEURWISSENSCHAFTEN												
MASCHINENBAU, VERFAHRENSTECHNIK	M	90,0	27,0	24,0		1,0	2,0	63,0		3,0		54,0
	W	6,0						6,0				4,0
	Z	96,0	27,0	24,0		1,0	2,0	69,0		3,0		58,0
ARCHITEKTUR, INNENARCH.	M	85,0	31,0	22,0		5,0	4,0	54,0		9,0		31,0
	W	13,0	1,0			1,0		12,0				5,0
	Z	98,0	32,0	22,0		6,0	4,0	66,0		9,0		36,0
INGENIEURWISS. ZUSAMMEN	M	175,0	58,0	46,0		6,0	6,0	117,0		12,0		85,0
	W	19,0	1,0			1,0		18,0				9,0
	Z	194,0	59,0	46,0		7,0	6,0	135,0		12,0		94,0
KUNST, KUNSTWISSENSCHAFT												
KUNST, KUNSTWISS. ALLG.	M	590,1	289,0	169,0	1,0	23,0	96,0	301,1		9,5		245,6
	W	115,4	45,0	15,0		7,0	23,0	70,4		1,0		46,4
	Z	705,5	334,0	184,0	1,0	30,0	119,0	371,5		10,5		292,0
BILDENDE KUNST	M	70,0	45,0	33,0		6,0	6,0	25,0		6,0		11,0
	W	4,0	1,0	1,0				3,0				2,0
	Z	74,0	46,0	34,0		6,0	6,0	28,0		6,0		13,0
GESTALTUNG	M	425,9	205,0	144,0	5,0	18,0	38,0	220,9		15,5		127,4
	W	117,6	32,0	11,0		11,0	10,0	85,6		1,0		29,6
	Z	543,5	237,0	155,0	5,0	29,0	48,0	306,5		16,5		157,0
DARST. KUNST, FILM UND FERNSEHEN, THEATERWISS.	M	130,0	64,0	48,0		5,0	11,0	66,0		8,0		53,0
	W	76,0	29,0	17,0		6,0	6,0	47,0		3,0		40,0
	Z	206,0	93,0	65,0		11,0	17,0	113,0		11,0		93,0
MUSIK	M	1806,5	682,5	436,5		58,0	188,0	1124,0	5,0	32,0		1052,0
	W	595,0	184,0	77,0		42,0	65,0	411,0	3,0	3,0		389,0
	Z	2401,5	866,5	513,5		100,0	253,0	1535,0	8,0	35,0		1441,0
KUNST, KUNSTWISS. ZUS.	M	3022,5	1285,5	830,5	6,0	110,0	339,0	1737,0	5,0	71,0		1489,0
	W	908,0	291,0	121,0		66,0	104,0	617,0	3,0	8,0		507,0
	Z	3930,5	1576,5	951,5	6,0	176,0	443,0	2354,0	8,0	79,0		1996,0
ZENTRALE EINRICHTUNGEN UND OHNE ANGABE												
ZENTRALE HOCHSCHULVERWALTUNG	M	2,5	2,5	2,5								
	W											
	Z	2,5	2,5	2,5								
ZENTRALE EINRICHTUNGEN UND O. ANGABE ZUSAMMEN	M	2,5	2,5	2,5								
	W											
	Z	2,5	2,5	2,5								
HOCHSCHULART INSGESAMT	M	3274,0	1374,0	899,0	6,0	124,0	345,0	1900,0	5,0	88,0		1604,0
	W	968,0	301,0	126,0		71,0	104,0	667,0	3,0	11,0		533,0
	Z	4242,0	1675,0	1025,0	6,0	195,0	449,0	2567,0	8,0	99,0		2137,0

3 WISSENSCHAFTLICHES UND KÜNSTLERISCHES PERSONAL

3.4 WISSENSCHAFTLICHES UND KÜNSTLERISCHES PERSONAL
NACH FACHERGRUPPEN, LEHR- UND FORSCHUNGSBEREICHEN SOWIE DIENSTBEZEICHNUNGSGRUPPEN 1980

FACHERGRUPPE LEHR-UND FORSCHUNGSBEREICH	GESCHL.	INSGESAMT	HAUPTBERUFLICHES PERSONAL					NEBENBERUFLICHES PERSONAL				
			ZUSAMMEN	PROFESSOREN	HOCHSCHUL-ASSISTENTEN	WISS.UND KÜNSTL. MITARBEITER	LEHRKRAEFTE FUER BESONDERE AUFGABEN	ZUSAMMEN	EMERITI	GASTPROFESSOREN-DOZENTEN, HONORARPROFESSOREN	PRIVATDOZENTEN, APL. PROFESSOREN	LEHRBEAUFTRAGTE
FACHHOCHSCHULEN (OHNE VERWFRH)												
SPRACH- UND KULTURWISSENSCHAFTEN THEOLOGIE, RELIGIONSLEHRE	M	90,0	33,0	28,0		2,0	3,0					57,0
	W	38,0	8,0	4,0		1,0	3,0					30,0
	Z	128,0	41,0	32,0		3,0	6,0					87,0
BIBLIOTHEKSWESEN, DOKUMENTATION, PUBLIZISTIK	M	63,0	25,0	22,0		2,0	1,0					33,0
	W	48,0	13,0	12,0		1,0	1,0					29,0
	Z	111,0	38,0	34,0		2,0	2,0					62,0
ANGLISTIK, AMERIKANIST.	M	10,0	9,0	7,0				2,0	1,0			1,0
	W	3,0	3,0					3,0				
	Z	13,0	12,0	7,0				5,0	1,0			1,0
ROMANISTIK	M	13,0	11,0	3,0				8,0	2,0			2,0
	W	8,0	5,0	4,0				1,0	3,0			3,0
	Z	21,0	16,0	7,0				9,0	5,0			5,0
SPRACH- UND KULTURWISS. ZUSAMMEN	M	176,0	78,0	60,0		4,0	14,0					93,0
	W	97,0	29,0	20,0		1,0	8,0					62,0
	Z	273,0	107,0	80,0		5,0	22,0					155,0
WIRTSCHAFTS-UND GESELLSCHAFTSWISSENSCHAFTEN WIRTSCHAFTS-U. GESELLSCHAFTSWISS. ALLGEMEIN	M	643,9	410,8	388,8		20,0	2,0		233,1	2,0		230,1
	W	42,0	28,0	27,0				1,0	14,0			13,0
	Z	685,9	438,8	415,8		20,0	3,0		247,1	2,0		243,1
SOZIALWESEN	M	2540,5	889,5	735,5		36,0	118,0		1651,0			1574,0
	W	1118,0	346,0	251,0		17,0	78,0		772,0	1,0		759,0
	Z	3658,5	1235,5	986,5		53,0	196,0		2423,0	1,0		2333,0
WIRTSCHAFTSWISSENSCHAFTEN	M	1082,4	494,4	480,4	1,0	1,0	12,0		588,0	3,0		548,0
	W	94,0	28,0	19,0	1,0		8,0		66,0			59,0
	Z	1176,4	522,4	499,4	2,0	1,0	20,0		654,0	3,0		607,0
WIRTSCHAFTSING.- WESEN	M	322,4	190,9	169,9		6,0	15,0		131,5			116,0
	W	7,0	1,0			1,0			6,0			6,0
	Z	329,4	191,9	169,9		7,0	15,0		137,5			122,0
WIRTSCHAFTS-UND GESELLSCHAFTSWISS. ZUSAMMEN	M	4589,2	1985,6	1774,6	1,0	63,0	147,0		2603,6	5,0		2468,1
	W	1261,0	403,0	297,0	1,0	18,0	87,0		858,0	1,0		837,0
	Z	5850,2	2388,6	2071,6	2,0	81,0	234,0		3461,6	6,0		3305,1
MATHEMATIK, NATURWISSENSCHAFTEN MATHEMATIK, NATURWISSENSCHAFTEN ALLGEM.	M	262,0	177,0	143,0		20,0	14,0		85,0	3,0		75,0
	W	4,0	2,0	2,0					2,0			1,0
	Z	266,0	179,0	145,0		20,0	14,0		87,0	3,0		76,0
MATHEMATIK	M	9,0	9,0	9,0								
	W											
	Z	9,0	9,0	9,0								
INFORMATIK	M	99,5	63,5	62,5			1,0		36,0			36,0
	W	2,0							2,0			2,0
	Z	101,5	63,5	62,5			1,0		38,0			38,0
PHYSIK, ASTRONOMIE	M	51,0	39,0	38,0			1,0		12,0			12,0
	W	2,0	2,0	2,0								
	Z	53,0	41,0	40,0			1,0		12,0			12,0
CHEMIE	M	169,9	137,5	119,0		7,0	11,5		32,4	5,0	0,3	24,6
	W	10,1	9,1	5,0		0,3	3,8		1,0			1,0
	Z	180,0	146,6	124,0		7,3	15,3		33,4	5,0	0,3	25,6
MATHEMATIK, NATURWISSENSCHAFTEN ZUSAMMEN	M	591,4	426,0	371,5		27,0	27,5		165,4	8,0	0,3	147,6
	W	18,1	13,1	9,0		0,3	3,8		5,0			4,0
	Z	609,5	439,1	380,5		27,3	31,3		170,4	8,0	0,3	151,6
AGRAR-, FORST- UND ERNAHRUNGSWISSENSCHAFTEN AGRARWISSENSCHAFTEN	M	203,0	128,9	108,5		12,0	8,4		74,1			69,1
	W	9,0	3,0	3,0					6,0			4,0
	Z	212,0	131,9	111,5		12,0	8,4		80,1			73,1
GARTENBAU, LANDESPFLEGE	M	238,6	119,0	115,0			4,0		119,6	7,0		109,6
	W	15,4	5,0	4,0			1,0		10,4			10,4
	Z	254,0	124,0	119,0			5,0		130,0	7,0		120,0
FORST-, HOLZWIRTSCHAFT	M	59,0	22,0	22,0					37,0			37,0
	W											
	Z	59,0	22,0	22,0					37,0			37,0

3 WISSENSCHAFTLICHES UND KÜNSTLERISCHES PERSONAL

3.4 WISSENSCHAFTLICHES UND KÜNSTLERISCHES PERSONAL
NACH FAECHERGRUPPEN, LEHR- UND FORSCHUNGSBEREICHEN SOWIE DIENSTBEZEICHNUNGSGRUPPEN 1980

FAECHERGRUPPE LEHR-UND FORSCHUNGSBEREICH	GESCHL.	INSGESAMT	HAUPTBERUFLICHES PERSONAL					NEBENBERUFLICHES PERSONAL				
			ZUSAMMEN	PROFESSOREN	HOCHSCHUL-ASSISTENTEN	WISS.UND KÜNSTL. MITARBEITER	LEHRKRAEFTE FÜR BESONDERE AUFGABEN	ZUSAMMEN	EMERITI	GASTPROFESSOREN-DOZENTEN, HONORARPROFESSOREN	PRIVATDOZENTEN, APL. PROFESSOREN	LEHRBEAUFTRAGTE
FACHHOCHSCHULEN (OHNE VERWFH)												
ERNAERUNGS- UND HAUSHALTSWISSENSCHAFTEN	M	76,0	36,0	34,0		1,0	1,0	40,0				40,0
	W	38,0	21,0	20,0		1,0		17,0				11,0
	Z	114,0	57,0	54,0		2,0	1,0	57,0				51,0
AGRAR-, FORST- UND ERNAERUNGSWISS. ZUS.	M	576,6	305,9	279,5		13,0	13,4	270,7		7,0		255,7
	W	62,4	29,0	27,0		1,0	1,0	33,4				25,4
	Z	639,0	334,9	306,5		14,0	14,4	304,1		7,0		281,1
INGENIEURWISSENSCHAFTEN INGENIEURWISS. ALLGEM.	M	39,0	29,0	29,0				10,0				4,0
	W	1,0						1,0				1,0
	Z	40,0	29,0	29,0				11,0				4,0
BERGBAU, HUETTENWESEN	M	27,0	16,0	16,0				11,0				11,0
	W											
	Z	27,0	16,0	16,0				11,0				11,0
MASCHINENBAU, VERFAHRENSTECHNIK	M	3116,8	2064,9	1839,2		149,0	76,7	1051,9		16,0		1012,4
	W	77,0	31,0	16,0		5,0	10,0	46,0				42,0
	Z	3193,8	2095,9	1855,2		154,0	86,7	1097,9		16,0		1054,4
ELEKTROTECHNIK	M	1449,4	1070,4	1024,5		4,0	41,9	379,0		1,0		359,0
	W	19,0	6,0	6,0				13,0				13,0
	Z	1468,4	1076,4	1030,5		4,0	41,9	392,0		1,0		372,0
NAUTIK, SCHIFFSTECHNIK	M	41,0	34,0	31,0		3,0		7,0				4,0
	W											
	Z	41,0	34,0	31,0		3,0		7,0				4,0
ARCHITEKTUR, INNENARCH.	M	964,5	574,5	557,5		5,0	12,0	390,0				377,0
	W	37,0	16,0	9,0			7,0	21,0				19,0
	Z	1001,5	590,5	566,5		5,0	19,0	411,0				396,0
RAUMPLANUNG	M	158,0	75,0	74,0		1,0		83,0				83,0
	W	5,0	2,0	2,0				3,0				3,0
	Z	163,0	77,0	76,0		1,0		86,0				86,0
BAUINGENIEURWESEN	M	800,9	568,9	504,9		51,0	13,0	232,0		1,0		224,0
	W	2,0						2,0				2,0
	Z	802,9	568,9	504,9		51,0	13,0	234,0		1,0		226,0
VERMESSUNGSWESEN	M	224,0	136,0	130,0		2,0	4,0	88,0				79,0
	W	6,0	2,0	1,0			1,0	4,0				3,0
	Z	230,0	138,0	131,0		2,0	5,0	92,0				82,0
INGENIEURWISS. ZUSAMMEN	M	6820,6	4568,7	4206,1		215,0	147,6	2251,9		18,0		2153,4
	W	147,0	57,0	34,0		5,0	18,0	90,0				82,0
	Z	6967,6	4625,7	4240,1		220,0	165,6	2341,9		18,0		2235,4
KUNST, KUNSTWISSENSCHAFT KUNST, KUNSTWISS. ALLG.	M	35,0	25,0	17,0			8,0	10,0				10,0
	W	7,0	6,0	5,0			1,0	1,0				1,0
	Z	42,0	31,0	22,0			9,0	11,0				11,0
BILDENDE KUNST	M	6,5	2,5	2,5				4,0				2,0
	W	2,0	1,0	1,0				1,0				1,0
	Z	8,5	3,5	3,5				5,0				3,0
GESTALTUNG	M	798,0	400,0	298,0		39,0	63,0	398,0				384,0
	W	140,0	63,0	42,0		5,0	16,0	77,0				68,0
	Z	938,0	463,0	340,0		44,0	79,0	475,0				452,0
MUSIK	M	79,0	13,0	6,0			7,0	66,0				66,0
	W	26,0	5,0	3,0			2,0	21,0				21,0
	Z	105,0	18,0	9,0			9,0	87,0				87,0
KUNST, KUNSTWISS. ZUS.	M	918,5	440,5	323,5		39,0	78,0	478,0				462,0
	W	175,0	75,0	51,0		5,0	19,0	100,0				90,0
	Z	1093,5	515,5	374,5		44,0	97,0	578,0				552,0
ZENTRALE EINRICHTUNGEN UND OHNE ANGABE ZENTRALE HOCHSCHUL- VERWALTUNG	M	47,8	36,8	31,8		3,0	2,0	11,0				7,0
	W	6,0	2,0			2,0		4,0				4,0
	Z	53,8	38,8	31,8		5,0	2,0	15,0				7,0
RECHENZENTRUM	M	9,5	9,5	4,5		3,0	2,0					
	W											
	Z	9,5	9,5	4,5		3,0	2,0					
ZENTRALE EINRICHTUNGEN F. FORSCHUNG UND LEHRE	M	275,0	96,0	96,0				179,0				179,0
	W	21,0	3,0	2,0			1,0	18,0				18,0
	Z	296,0	99,0	98,0			1,0	197,0				197,0

3 WISSENSCHAFTLICHES UND KÜNSTLERISCHES PERSONAL

3.4 WISSENSCHAFTLICHES UND KÜNSTLERISCHES PERSONAL
NACH FACHERGRUPPEN, LEHR- UND FORSCHUNGSBEREICHEN SOWIE DIENSTBEZEICHNUNGSGRUPPEN 1980

FACHERGRUPPE LEHR-UND FORSCHUNGSBEREICH	GESCHL.	INSGESAMT	HAUPTBERUFLICHES PERSONAL					NEBENBERUFLICHES PERSONAL				
			ZUSAMMEN	PROFESSOREN	HOCHSCHULASSISTENTEN	WISS.UND KÜNSTL. MITARBEITER	LEHRKRAEFTE FÜR BESONDERE AUFGABEN	ZUSAMMEN	EMERITI	GASTPROFESSOREN-DOZENTEN, HONORARPROFESSOREN	PRIVATDOZENTEN, APL. PROFESSOREN	LEHRBEAUFTRAGTE

FACHHOCHSCHULEN (OHNE VERVFH)

UEBRIGE ZENTRALE EINRICHTUNGEN	M	4,0	3,0	3,0				1,0				1,0	
	W	1,0	1,0					1,0					
	Z	5,0	4,0	3,0				1,0	1,0			1,0	
ZENTRALE EINRICHTUNGEN UND O.ANGABE ZUSAMMEN	M	336,3	145,3	135,3		6,0	4,0	191,0				187,0	4,0
	W	28,0	6,0	2,0		2,0	2,0	22,0				18,0	4,0
	Z	364,3	151,3	137,3		8,0	6,0	213,0				205,0	8,0
HOCHSCHULART INSGESAMT	M	14008,6	7950,0	7150,5	1,0	367,0	431,5	6058,6		38,0	0,3	5766,8	253,5
	W	1788,5	612,1	440,0	1,0	32,3	138,8	1176,4		1,0		1118,4	57,0
	Z	15797,1	8562,1	7590,5	2,0	399,3	570,3	7235,0		39,0	0,3	6885,2	310,5

VERWALTUNGSFACHHOCHSCHULEN

WIRTSCHAFTS-UND GESELLSCHAFTSWISSENSCHAFTEN RECHTSWISSENSCHAFT	M	72,0	7,0	7,0				65,0				65,0	
	W	2,0						2,0				2,0	
	Z	74,0	7,0	7,0				67,0				67,0	
VERWALTUNGSWISS., VERWALTUNGSWESEN	M	1740,7	627,7	297,0		85,2	245,5	1113,0				1113,0	
	W	72,0	23,0	13,0		4,0	6,0	49,0				49,0	
	Z	1812,7	650,7	310,0		89,2	251,5	1162,0				1162,0	
WIRTSCHAFTS-UND GESELLSCHAFTSWISS. ZUSAMMEN	M	1812,7	634,7	304,0		85,2	245,5	1178,0				1178,0	
	W	74,0	23,0	13,0		4,0	6,0	51,0				51,0	
	Z	1886,7	657,7	317,0		89,2	251,5	1229,0				1229,0	
ZENTRALE EINRICHTUNGEN UND OHNE ANGABE ZENTRALE HOCHSCHULVERWALTUNG	M	1,0	1,0	1,0									
	W												
	Z	1,0	1,0	1,0									
ZENTRALE EINRICHTUNGEN UND O.ANGABE ZUSAMMEN	M	1,0	1,0	1,0									
	W												
	Z	1,0	1,0	1,0									
HOCHSCHULART INSGESAMT	M	1813,7	635,7	305,0		85,2	245,5	1178,0				1178,0	
	W	74,0	23,0	13,0		4,0	6,0	51,0				51,0	
	Z	1887,7	658,7	318,0		89,2	251,5	1229,0				1229,0	

3 WISSENSCHAFTLICHES UND KÜNSTLERISCHES PERSONAL

3.4 WISSENSCHAFTLICHES UND KÜNSTLERISCHES PERSONAL
NACH FACHERGRUPPEN, LEHR- UND FORSCHUNGSBEREICHEN SOWIE DIENSTBEZEICHNUNGSGRUPPEN 1980

FACHERGRUPPE ----- LEHR-UND FORSCHUNGSBEREICH	GESCHL.	INSGESAMT	HAUPTBERUFLICHES PERSONAL					NEBENBERUFLICHES PERSONAL					
			ZUSAMMEN	PROFESSOREN	HOCHSCHULASSISTENTEN	WISS-UND KÜNSTL-MITARBEITER	LEHRKRAEFTE FÜR BESONDERE AUFGABEN	ZUSAMMEN	EMERITI	GASTPROFESSOREN-DOZENTEN, HONORARPROFESSOREN	PRIVATDOZENTEN, APL-PROFESSOREN	LEHRBEAUFTRAGTE	WISS. HILFSKRAEFTE, TUTOREN
HOCHSCHULEN INSGESAMT													
SPRACH- UND KULTUR- WISSENSCHAFTEN	M	414,0	47,0	17,0		29,0	1,0	367,0	23,0	26,0	46,0	261,0	11,0
SPRACH- UND KULTUR- WISSENSCHAFTEN ALLGEM.	W	74,0	10,0	2,0		8,0		64,0		1,0	5,0	54,0	4,0
	Z	488,0	57,0	19,0		37,0	1,0	431,0	23,0	27,0	51,0	315,0	15,0
THEOLOGIE, RELIGIONS- LEHRE	M	2034,0	1310,0	696,0	14,0	548,0	52,0	724,0	105,0	37,0	38,0	397,0	147,0
	W	265,0	105,0	23,0		74,0	8,0	160,0		1,0		78,0	8,0
	Z	2299,0	1415,0	719,0	14,0	622,0	60,0	884,0	105,0	38,0	38,0	475,0	228,0
PHILOSOPHIE	M	971,0	595,0	247,0	11,0	304,0	33,0	376,0	40,0	27,0	29,0	198,0	82,0
	W	163,0	68,0	16,0	1,0	46,0	5,0	95,0	1,0	1,0	1,0	42,0	5,0
	Z	1134,0	663,0	263,0	12,0	350,0	38,0	471,0	41,0	28,0	30,0	240,0	132,0
GESCHICHTE	M	1779,0	1227,0	515,0	20,0	664,0	28,0	552,0	37,0	49,0	35,0	256,0	175,0
	W	391,0	185,0	28,0		152,0	5,0	206,0		3,0	6,0	42,0	155,0
	Z	2170,0	1412,0	543,0	20,0	816,0	33,0	758,0	37,0	52,0	41,0	298,0	330,0
BIBLIOTHEKSWESEN, DOKU- MENTATION, PUBLIZISTIK	M	245,0	106,0	43,0	1,0	61,0	1,0	139,0		6,0	2,0	120,0	11,0
	W	75,0	33,0	16,0	1,0	14,0	2,0	42,0				33,0	9,0
	Z	320,0	139,0	59,0	2,0	75,0	3,0	181,0		6,0	2,0	153,0	20,0
ALLGEM. UND VERGLEICH- LITERATUR UND SPRACH- WISSENSCHAFT	M	899,0	550,0	175,0	2,0	330,0	43,0	349,0	21,0	9,0	15,0	260,0	44,0
	W	311,0	155,0	13,0		96,0	46,0	156,0		1,0	4,0	107,0	44,0
	Z	1210,0	705,0	188,0	2,0	426,0	89,0	505,0	21,0	10,0	19,0	367,0	88,0
ALTPHILOLOGIE (KLASS. PHIL.) NEUGRIECHISCH	M	361,0	251,0	115,0	3,0	116,0	17,0	110,0	4,0	1,0	4,0	74,0	27,0
	W	66,0	21,0	8,0		13,0		45,0		1,0		13,0	3,0
	Z	427,0	272,0	123,0	3,0	129,0	17,0	155,0	4,0	2,0	4,0	87,0	58,0
GERMANISTIK (DEUTSCH GERM. SPR., O. ANGLISTIK)	M	1694,5	1192,5	465,0	22,0	638,5	67,0	502,0	21,0	14,0	10,0	243,0	214,0
	W	565,0	278,0	52,0	3,0	184,0	39,0	287,0	2,0	4,0	2,0	109,0	17,0
	Z	2259,5	1470,5	517,0	25,0	822,5	106,0	789,0	23,0	18,0	12,0	352,0	384,0
ANGLISTIK, AMERIKANIST.	M	963,5	787,5	273,5	11,0	382,0	121,0	176,0	6,0	8,0	1,0	79,0	82,0
	W	365,0	213,0	25,0	7,0	131,0	50,0	152,0	1,0	1,0	1,0	49,0	10,0
	Z	1328,5	1000,5	298,5	18,0	513,0	171,0	328,0	7,0	9,0	2,0	128,0	182,0
ROMANISTIK	M	800,0	567,0	207,0	8,0	259,0	93,0	233,0	11,0	11,0	2,0	130,0	79,0
	W	445,0	213,0	23,0	2,0	130,0	58,0	232,0		2,0	2,0	115,0	113,0
	Z	1245,0	780,0	230,0	10,0	389,0	151,0	465,0	11,0	13,0	4,0	245,0	192,0
SLAWISTIK, BALTISTIK, FINNO-UGRISTIK	M	194,5	152,5	53,0	6,0	75,5	18,0	42,0	1,0	1,0	2,0	20,0	18,0
	W	118,0	84,0	7,0		51,0	26,0	34,0				16,0	18,0
	Z	312,5	236,5	60,0	6,0	126,5	44,0	76,0	1,0	1,0	2,0	36,0	36,0
AUSSEREUROP. SPRACH-U. KULTURWISSENSCHAFTEN	M	542,0	387,0	168,0	7,0	173,0	39,0	155,0	6,0	1,0	3,0	88,0	57,0
	W	144,0	85,0	17,0	1,0	60,0	7,0	59,0	1,0	2,0		29,0	27,0
	Z	686,0	472,0	185,0	8,0	233,0	46,0	214,0	7,0	3,0	3,0	117,0	84,0
PSYCHOLOGIE	M	1220,0	886,0	296,0	12,0	567,0	11,0	334,0	7,0	4,0	8,0	168,0	147,0
	W	401,0	235,0	23,0	5,0	202,0	5,0	166,0	2,0	2,0	1,0	60,0	105,0
	Z	1621,0	1121,0	319,0	17,0	769,0	16,0	500,0	9,0	4,0	9,0	228,0	250,0
ERZIEHUNGSWISSENSCHAFT	M	5189,0	3046,0	1554,0	19,0	1212,0	261,0	2143,0	37,0	31,0	11,0	1589,0	475,0
	W	1647,0	737,0	195,0	7,0	386,0	149,0	910,0	4,0	5,0		461,0	440,0
	Z	6836,0	3783,0	1749,0	26,0	1598,0	410,0	3053,0	41,0	36,0	11,0	2050,0	915,0
SPRACH- UND KULTURWISS. ZUSAMMEN	M	17306,5	11104,5	4824,5	136,0	5359,0	785,0	6202,0	319,0	225,0	206,0	3883,0	1569,0
	W	5030,0	2422,0	448,0	27,0	1547,0	400,0	2608,0	11,0	22,0	22,0	1208,0	1345,0
	Z	22336,5	13526,5	5272,5	163,0	6906,0	1185,0	8810,0	330,0	247,0	228,0	5091,0	2914,0
SPORT	M	1268,5	700,5	154,5	1,0	379,0	166,0	568,0	3,0	2,0		403,0	160,0
	W	318,0	161,0	22,0		87,0	52,0	157,0				96,0	61,0
	Z	1586,5	861,5	176,5	1,0	466,0	218,0	725,0	3,0	2,0		499,0	221,0
SPORT ZUSAMMEN	M	1268,5	700,5	154,5	1,0	379,0	166,0	568,0	3,0	2,0		403,0	160,0
	W	318,0	161,0	22,0		87,0	52,0	157,0				96,0	61,0
	Z	1586,5	861,5	176,5	1,0	466,0	218,0	725,0	3,0	2,0		499,0	221,0
WIRTSCHAFTS-UND GESELL- SCHAFTSWISSENSCHAFTEN	M	3236,9	2073,8	986,8	12,0	1066,0	9,0	1163,1	26,0	39,0	15,0	686,1	397,0
WIRTSCHAFTS-U. GESELL- SCHAFTSWISS. ALLGEMEIN	W	393,0	185,0	46,0	1,0	135,5	2,5	208,0	3,0		2,0	60,0	143,0
	Z	3629,9	2258,8	1032,8	13,0	1201,5	11,5	1371,1	29,0	39,0	17,0	746,1	540,0
POLITIK- UND SOZIAL- WISSENSCHAFTEN	M	2339,2	1542,2	569,2	36,0	917,0	20,0	797,0	13,0	38,0	30,0	405,0	311,0
	W	551,5	313,5	35,0	4,0	266,5	8,0	238,0	2,0		2,0	85,0	151,0
	Z	2890,7	1855,7	604,2	40,0	1183,5	28,0	1035,0	15,0	38,0	32,0	488,0	462,0
SOZIALWESEN	M	3007,5	1107,5	860,5	5,0	113,0	129,0	1900,0	6,0	4,0	1,0	1751,0	138,0
	W	1288,0	409,0	279,0	1,0	40,0	89,0	879,0	1,0	3,0		829,0	46,0
	Z	4295,5	1516,5	1139,5	6,0	153,0	218,0	2779,0	7,0	7,0	1,0	2580,0	184,0

3 WISSENSCHAFTLICHES UND KÜNSTLERISCHES PERSONAL

3.4 WISSENSCHAFTLICHES UND KÜNSTLERISCHES PERSONAL
NACH FACHERGROUPE, LEHR- UND FORSCHUNGSBEREICHEN SOWIE DIENSTBEZEICHNUNGSGROUPE 1980

FACHERGROUPE LEHR- UND FORSCHUNGSBEREICH	GESCHL.	INSGESAMT	HAUPTBERUFLICHES PERSONAL					NEBENBERUFLICHES PERSONAL					
			ZUSAMMEN	PROFESSOREN	HOCHSCHUL-ASSISTENTEN	WISS- UND KÜNSTL. MITARBEITER	LEHR- KRAEFTE FUER BESONDERE AUFGABEN	ZUSAMMEN	EMERITI	GASTPROFESSOREN-DOZENTEN, HONORARPROFESSOREN	PRIVAT-DOZENTEN, APL.-PROFESSOREN	LEHR- BEAUFTRAGTE	WISS- HILFS- KRAEFTE, TUTOREN
HOCHSCHULEN INSGESAMT													
RECHTSWISSENSCHAFT	M	3544,2	1812,2	732,2	11,0	1062,0	7,0	1732,0	58,0	89,0	37,0	484,0	1064,0
	W	586,0	201,0	10,0	2,0	189,0	385,0	1,0	1,0	1,0	18,0	365,0	
	Z	4130,2	2013,2	742,2	13,0	1251,0	7,0	2117,0	59,0	90,0	37,0	502,0	1429,0
VERWALTUNGSWISS., VERWALTUNGSWESEN	M	1750,0	637,0	301,3		90,2	245,5	1113,0				1113,0	
	W	72,0	23,0	13,0		4,0	6,0	49,0				49,0	
	Z	1822,0	660,0	314,3		94,2	251,5	1162,0				1162,0	
WIRTSCHAFTSWISSEN- SCHAFTEN	M	3240,8	2150,8	946,8	34,0	1148,0	22,0	1090,0	12,0	31,0	11,0	709,0	327,0
	W	343,0	180,0	27,0	2,0	143,0	8,0	163,0				70,0	93,0
	Z	3583,8	2330,8	973,8	36,0	1291,0	30,0	1253,0	12,0	31,0	11,0	779,0	420,0
WIRTSCHAFTSING.- WESEN	M	410,4	235,9	178,9	3,0	37,0	17,0	174,5		1,0	4,0	123,0	46,5
	W	13,0	1,0			1,0		12,0				6,0	6,0
	Z	423,4	236,9	178,9	3,0	38,0	17,0	186,5		1,0	4,0	129,0	52,5
WIRTSCHAFTS-UND GESELL- SCHAFTSWISS. ZUSAMMEN	M	17529,0	9559,4	4575,7	101,0	4433,2	449,5	7969,6	115,0	202,0	98,0	5271,1	2283,5
	W	3246,5	1312,5	410,0	10,0	779,0	113,5	1934,0	7,0	4,0	4,0	1115,0	804,0
	Z	20775,5	10871,9	4985,7	111,0	5212,2	563,0	9903,6	122,0	206,0	102,0	6386,1	3087,5
MATHEMATIK, NATURWISSENSCHAFTEN MATHEMATIK, NATUR- WISSENSCHAFTEN ALLGEM.	M	1785,5	1160,0	563,0	27,0	543,0	27,0	625,5	33,0	44,0	44,0	218,0	286,5
	W	142,0	60,5	12,0		45,5	3,0	81,5	1,0	1,0		8,0	71,5
	Z	1927,5	1220,5	575,0	27,0	588,5	30,0	707,0	34,0	45,0	44,0	226,0	358,0
MATHEMATIK	M	1860,0	1626,0	593,5	10,0	1001,5	21,0	234,0	7,0	12,0	2,0	69,0	144,0
	W	115,0	76,0	2,0		72,0	2,0	39,0				7,0	32,0
	Z	1975,0	1702,0	595,5	10,0	1073,5	23,0	273,0	7,0	12,0	2,0	76,0	176,0
INFORMATIK	M	804,5	689,5	205,5	10,0	472,0	2,0	115,0		7,0		73,0	35,0
	W	50,0	34,0	1,0		33,0		16,0				6,0	10,0
	Z	854,5	723,5	206,5	10,0	505,0	2,0	131,0		7,0		79,0	45,0
PHYSIK, ASTRONOMIE	M	5057,0	3898,0	991,0	40,0	2842,0	25,0	1159,0	42,0	68,0	115,0	186,0	748,0
	W	216,5	108,5	8,5		97,0	3,0	108,0				1,0	107,0
	Z	5273,5	4006,5	999,5	40,0	2939,0	28,0	1267,0	42,0	68,0	115,0	187,0	855,0
CHEMIE	M	5639,9	4207,5	956,0	14,0	3209,0	28,5	1432,4	45,0	65,0	131,3	229,6	961,5
	W	511,1	300,1	28,0		266,3	4,8	211,0			5,0	18,0	188,0
	Z	6151,0	4507,6	984,0	15,0	3475,3	33,3	1643,4	45,0	65,0	136,3	247,6	1149,5
PHARMAZIE	M	789,0	614,0	112,0	12,0	487,0	3,0	175,0	3,0	3,0	8,0	51,0	110,0
	W	215,0	148,0	3,0		143,0	1,0	67,0				13,0	54,0
	Z	1004,0	762,0	115,0	13,0	630,0	4,0	242,0	3,0	3,0	8,0	64,0	164,0
BIOLOGIE	M	2990,0	2201,0	771,5	37,0	1382,5	10,0	789,0	27,0	38,0	72,0	171,0	481,0
	W	766,0	402,0	47,0	2,0	349,0	4,0	364,0	2,0		9,0	36,0	317,0
	Z	3756,0	2603,0	818,5	39,0	1731,5	14,0	1153,0	29,0	38,0	81,0	207,0	798,0
GEOWISSENSCHAFTEN (OHNE GEOGRAPHIE)	M	1549,0	1170,0	361,0	9,0	792,0	8,0	379,0	21,0	30,0	55,0	125,0	148,0
	W	112,0	59,0	2,0		56,0	1,0	53,0			1,0	2,0	50,0
	Z	1661,0	1229,0	363,0	9,0	848,0	9,0	432,0	21,0	30,0	56,0	127,0	198,0
GEOGRAPHIE	M	927,0	661,0	250,0	10,0	390,0	11,0	266,0	9,0	4,0	7,0	120,0	126,0
	W	121,0	59,0	14,0		42,0	3,0	62,0				4,0	57,0
	Z	1048,0	720,0	264,0	10,0	432,0	14,0	328,0	10,0	4,0	7,0	124,0	183,0
MATHEMATIK, NATUR- WISSENSCHAFTEN ZUSAMMEN	M	21401,9	16227,0	4803,5	169,0	11119,0	135,5	5174,9	187,0	271,0	434,3	1242,6	3040,0
	W	2248,6	1247,1	117,5	4,0	1103,8	21,8	1001,5	4,0	1,0	15,0	95,0	886,5
	Z	23650,5	17474,1	4921,0	173,0	12222,8	157,3	6176,4	191,0	272,0	449,3	1337,6	3926,5
HUMANMEDIZIN VORKLINISCHE HUMAN- MEDIZIN (EINSCHL. ZAHN- MEDIZIN)	M	1787,0	1453,0	474,0	12,0	955,0	12,0	334,0	9,0	18,0	31,0	60,0	216,0
	W	418,0	303,0	24,0	1,0	275,0	3,0	115,0	1,0		4,0	12,0	98,0
	Z	2205,0	1756,0	498,0	13,0	1230,0	15,0	449,0	10,0	18,0	35,0	72,0	314,0
KLINISCH-THEORETISCHE HUMANMEDIZIN (EINSCHL. ZAHNMEDIZIN)	M	2552,0	1909,0	554,0	23,0	1329,0	3,0	643,0	31,0	32,0	349,0	145,0	86,0
	W	570,5	486,5	23,0	1,0	460,5	2,0	84,0			13,0	19,0	52,0
	Z	3122,5	2395,5	577,0	24,0	1789,5	5,0	727,0	31,0	32,0	362,0	164,0	138,0
KLINISCH-PRAKTISCHE HUMANMEDIZIN (OHNE ZAHNMEDIZIN)	M	11434,5	10042,5	1907,0	120,0	8009,5	6,0	1392,0	49,0	142,0	527,0	555,0	119,0
	W	2629,5	2493,5	87,0	13,0	2389,5	4,0	136,0		2,0	23,0	55,0	56,0
	Z	14064,0	12536,0	1994,0	133,0	10399,0	10,0	1528,0	49,0	144,0	550,0	610,0	175,0
ZAHNMEDIZIN	M	851,0	821,0	144,0	8,0	668,0	1,0	30,0	5,0	1,0	10,0	11,0	3,0
	W	283,0	279,0	13,0	1,0	265,0		4,0				4,0	
	Z	1134,0	1100,0	157,0	9,0	933,0	1,0	34,0	5,0	1,0	10,0	15,0	3,0
HUMANMEDIZIN ZUSAMMEN	M	16624,5	14225,5	3079,0	163,0	10961,5	22,0	2399,0	94,0	193,0	917,0	771,0	424,0
	W	3901,0	3562,0	147,0	16,0	3390,0	9,0	339,0	1,0	2,0	40,0	90,0	206,0
	Z	20525,5	17787,5	3226,0	179,0	14351,5	31,0	2738,0	95,0	195,0	957,0	861,0	630,0
VETERINAERMEDIZIN													

3 WISSENSCHAFTLICHES UND KÜNSTLERISCHES PERSONAL

3.4 WISSENSCHAFTLICHES UND KÜNSTLERISCHES PERSONAL
NACH FACHERGRUPPEN, LEHR- UND FORSCHUNGSBEREICHEN SOWIE DIENSTBEZEICHNUNGSGRUPPEN 1980

FACHERGRUPPE LEHR- UND FORSCHUNGSBEREICH	GESCHL.	INSGESAMT	HAUPTBERUFLICHES PERSONAL					NEBENBERUFLICHES PERSONAL					
			ZUSAMMEN	PROFESSOREN	HOCHSCHUL-ASSISTENTEN	WISS. UND KÜNSTL. MITARBEITER	LEHRKRAEFTE FUER BESONDERE AUFGABEN	ZUSAMMEN	EMERITI	GASTPROFESSOREN-DOZENTEN, HONORARPROFESSOREN	PRIVAT-DOZENTEN, APL-PROFESSOREN	LEHRBEAUFTRAGTE	WISS. HILFSKRAEFTE, TUTOREN
HOCHSCHULEN INSGESAMT													
VETERINAERMEDIZIN	M	867,0	695,0	201,0	13,0	481,0	172,0	16,0	25,0	43,0	23,0	65,0	
	W	192,5	174,5	8,0	2,0	164,5	18,0		3,0	2,0	13,0		
	Z	1059,5	869,5	209,0	15,0	645,5	190,0	16,0	25,0	46,0	25,0	78,0	
VETERINAERMED. ZUSAMMEN	M	867,0	695,0	201,0	13,0	481,0	172,0	16,0	25,0	43,0	23,0	65,0	
	W	192,5	174,5	8,0	2,0	164,5	18,0		3,0	2,0	13,0		
	Z	1059,5	869,5	209,0	15,0	645,5	190,0	16,0	25,0	46,0	25,0	78,0	
AGRAR-, FORST- UND ERNAERHUNGSWISSENSCHAFTEN	M	1819,0	1319,9	420,5	4,0	884,0	11,4	499,1	20,0	22,0	46,0	195,1	216,0
	W	262,5	163,5	9,0		154,5		99,0			1,0	8,0	90,0
	Z	2081,5	1483,4	429,5	4,0	1038,5	11,4	598,1	20,0	22,0	47,0	203,1	306,0
GARTENBAU, LANDESPFLEGE	M	396,6	260,0	147,0		103,0	10,0	136,6	5,0	7,0		116,6	8,0
	W	43,4	31,0	5,0		25,0	1,0	12,4				10,4	2,0
	Z	440,0	291,0	152,0		128,0	11,0	149,0	5,0	7,0		127,0	10,0
FORST-, HOLZWIRTSCHAFT	M	310,0	227,0	80,0	1,0	127,0	19,0	83,0	11,0	4,0	17,0	42,0	9,0
	W	17,0	15,0			14,0	1,0	2,0					2,0
	Z	327,0	242,0	80,0	1,0	141,0	20,0	85,0	11,0	4,0	17,0	42,0	11,0
ERNAERHUNGS- UND HAUSHALTSWISSENSCHAFTEN	M	230,0	141,0	75,0	1,0	64,0	1,0	89,0	4,0	7,0	5,0	65,0	8,0
	W	130,0	72,0	34,0	1,0	37,0		58,0	1,0			37,0	20,0
	Z	360,0	213,0	109,0	2,0	101,0	1,0	147,0	5,0	7,0	5,0	102,0	28,0
AGRAR-, FORST- UND ERNAERHUNGSWISS. ZUS.	M	2755,6	1947,9	722,5	6,0	1178,0	41,4	807,7	40,0	40,0	68,0	418,7	241,0
	W	452,9	281,5	48,0	1,0	230,5	2,0	171,4	1,0		1,0	55,4	114,0
	Z	3208,5	2229,4	770,5	7,0	1408,5	43,4	979,1	41,0	40,0	69,0	474,1	355,0
INGENIEURWISSENSCHAFTEN													
INGENIEURWISS. ALLGEM.	M	227,0	141,0	73,0		62,0	6,0	86,0				63,0	23,0
	W	21,0	7,0	4,0		2,0	1,0	14,0				3,0	11,0
	Z	248,0	148,0	77,0		64,0	7,0	100,0				66,0	34,0
BERGBAU, HUETTENWESEN	M	679,0	472,0	112,0		359,0	1,0	207,0	9,0	27,0	34,0	66,0	71,0
	W	25,0	16,0	1,0		15,0		9,0			1,0	2,0	6,0
	Z	704,0	488,0	113,0		374,0	1,0	216,0	9,0	27,0	35,0	68,0	77,0
MASCHINENBAU, VERFAHRENSTECHNIK	M	8159,8	6188,9	2605,2	12,0	3479,0	92,7	1970,9	52,0	93,0	49,0	1403,4	373,5
	W	200,0	113,0	20,0		83,0	10,0	87,0			1,0	56,0	30,0
	Z	8359,8	6301,9	2625,2	12,0	3562,0	102,7	2057,9	52,0	93,0	50,0	1459,4	403,5
ELEKTROTECHNIK	M	4114,2	3223,2	1508,5	5,0	1659,8	49,9	891,0	17,0	41,0	34,0	535,0	264,0
	W	71,0	32,0	8,0		24,0		39,0				18,0	21,0
	Z	4185,2	3255,2	1516,5	5,0	1683,8	49,9	930,0	17,0	41,0	34,0	553,0	285,0
NAUTIK, SCHIFFSTECHNIK	M	134,0	97,0	48,0		49,0		37,0	3,0	4,0	4,0	20,0	6,0
	W												
	Z	134,0	97,0	48,0		49,0		37,0	3,0	4,0	4,0	20,0	6,0
ARCHITEKTUR, INNENARCH.	M	2119,5	1337,5	829,5		485,0	23,0	782,0	29,0	33,0	16,0	566,0	138,0
	W	143,0	77,0	13,0		57,0	7,0	66,0	1,0			34,0	31,0
	Z	2262,5	1414,5	842,5		542,0	30,0	848,0	30,0	33,0	16,0	600,0	169,0
RAUMPLANUNG	M	411,0	267,0	122,0	2,0	142,0	1,0	144,0	1,0	4,0	7,0	120,0	12,0
	W	31,0	18,0	2,0		16,0		13,0				5,0	7,0
	Z	442,0	285,0	124,0	2,0	158,0	1,0	157,0	1,0	5,0	7,0	125,0	19,0
BAUINGENIEURWESEN	M	3140,4	2489,9	876,9	4,0	1591,0	18,0	650,5	33,0	45,0	14,0	420,5	138,0
	W	56,5	45,0			45,0		11,5				3,0	8,5
	Z	3196,9	2534,9	876,9	4,0	1636,0	18,0	662,0	33,0	45,0	14,0	423,5	146,5
VERMESSUNGSWESEN	M	507,0	368,0	203,0	1,0	158,0	6,0	139,0	2,0	4,0		103,0	30,0
	W	17,0	9,0	1,0		7,0	1,0	8,0				3,0	5,0
	Z	524,0	377,0	204,0	1,0	165,0	7,0	147,0	2,0	4,0		106,0	35,0
INGENIEURWISS. ZUSAMMEN	M	19491,9	14584,5	6378,1	24,0	7984,8	197,6	4907,4	146,0	251,0	158,0	3296,9	1055,5
	W	564,5	317,0	49,0		249,0	19,0	247,5	1,0	1,0	2,0	124,0	119,5
	Z	20056,4	14901,5	6427,1	24,0	8233,8	216,6	5154,9	147,0	252,0	160,0	3420,9	1175,0
KUNST, KUNSTWISSENSCHAFT													
KUNST, KUNSTWISS. ALLG.	M	1200,1	621,0	342,0	7,0	143,0	129,0	579,1	4,0	16,5	3,0	444,6	111,0
	W	289,4	105,0	33,0		38,0	34,0	184,4	1,0	1,0		118,4	64,0
	Z	1489,5	726,0	375,0	7,0	181,0	163,0	763,5	5,0	17,5	3,0	563,0	175,0
BILDENDE KUNST	M	116,5	64,5	42,5		10,0	12,0	52,0		6,0		18,0	28,0
	W	13,0	2,0	2,0				11,0				3,0	8,0
	Z	129,5	66,5	44,5		10,0	12,0	63,0		6,0		21,0	36,0
GESTALTUNG	M	1428,9	728,5	509,0	6,0	94,5	119,0	700,4	2,0	15,5		566,4	116,5
	W	339,1	138,0	66,0		38,0	34,0	201,1	1,0	1,0		128,6	70,5
	Z	1768,0	866,5	575,0	6,0	132,5	153,0	901,5	3,0	16,5		695,0	187,0

3 WISSENSCHAFTLICHES UND KÜNSTLERISCHES PERSONAL
 3.4 WISSENSCHAFTLICHES UND KÜNSTLERISCHES PERSONAL
 NACH FACHERGROUPE, LEHR- UND FORSCHUNGSBEREICHEN SOWIE DIENSTBEZEICHNUNGSGROUPE 1980

FACHERGROUPE LEHR-UND FORSCHUNGSBEREICH	GE- SCHL.	INSGESAMT	HAUPTBERUFLICHES PERSONAL					NEBENBERUFLICHES PERSONAL						
			ZU- SAMMEN	PRO- FESSOREN	HOCH- SCHUL- ASSI- STEN- TEN	WISS- UND KÜENSTL- MIT- ARBEITER	LEHR- KRAEFTE FUER BESON- DERE AUF- GABEN	ZU- SAMMEN	EMERITI	GASTPRO- FESSOREN- DOZEN- TEN, HONORAR- PRO- FESSOREN	PRIVAT- DOZEN- TEN, APL- PRO- FESSOREN	LEHR- BEAUF- TRAGTE	WISS. HILFS- KRAEFTE, TUTOREN	
HOCHSCHULEN INSGESAMT														
DARST.KUNST, FILM UND FERNSEHEN, THEATERWISS.	M	177,0	81,0	54,0	2,0	14,0	11,0	96,0			9,0	2,0	69,0	16,0
	W	84,0	32,0	18,0		8,0	6,0	52,0			3,0		45,0	4,0
	Z	261,0	113,0	72,0	2,0	22,0	17,0	148,0			12,0	2,0	114,0	20,0
MUSIK	M	2680,5	931,5	561,5	2,0	151,0	217,0	1749,0	11,0	32,0	2,0	1617,0	87,0	
	W	889,0	237,0	89,0		76,0	72,0	652,0	3,0	3,0		609,0	37,0	
	Z	3569,5	1168,5	650,5	2,0	227,0	289,0	2401,0	14,0	35,0	2,0	2226,0	124,0	
KUNST, KUNSTWISS. ZUS.	M	5603,0	2426,5	1509,0	17,0	412,5	488,0	3176,5	17,0	79,0	7,0	2715,0	358,5	
	W	1614,5	514,0	208,0		140,0	146,0	1100,5	5,0	8,0		904,0	183,5	
	Z	7217,5	2940,5	1717,0	17,0	572,5	634,0	4277,0	22,0	87,0	7,0	3619,0	542,0	
ZENTRALE EINRICHTUNGEN UND OHNE ANGABE HOCHSCHULE INSGESAMT	M	199,0	134,0	27,0		48,0	59,0	65,0			16,0	37,0	6,0	6,0
	W	121,0	111,0	1,0		13,0	97,0	10,0				7,0		3,0
	Z	320,0	245,0	28,0		61,0	156,0	75,0			16,0	44,0	6,0	9,0
ZENTRALE HOCHSCHUL- VERWALTUNG	M	1582,5	477,5	180,5	2,0	274,0	21,0	1105,0	60,0	28,0		352,0	586,0	79,0
	W	286,0	85,0	9,0		69,0	7,0	201,0				3,0	160,0	38,0
	Z	1868,5	562,5	189,5	2,0	343,0	28,0	1306,0	60,0	28,0		355,0	746,0	117,0
VERW. DER KLINIKEN	M	137,0	74,0	2,0		72,0		63,0					10,0	2,0
	W	13,0	6,0			6,0		7,0					5,0	
	Z	150,0	80,0	2,0		78,0		70,0					15,0	2,0
BIBLIOTHEKEN	M	104,7	49,2	1,2		48,0		55,5				1,0	2,0	52,5
	W	46,5	18,0			18,0		28,5						28,5
	Z	151,2	67,2	1,2		66,0		84,0				1,0	2,0	81,0
RECHENZENTRUM	M	409,0	382,0	12,0		368,0	2,0	27,0					2,0	25,0
	W	39,0	30,0			29,0	1,0	9,0						9,0
	Z	448,0	412,0	12,0		397,0	3,0	36,0					2,0	34,0
ZENTRALE EINRICHTUNGEN F. FORSCHUNG UND LEHRE	M	2725,0	1648,5	232,5	25,0	1333,0	58,0	1076,5	4,0	15,0	5,0	689,0	363,5	
	W	781,0	382,5	21,0	3,0	324,5	34,0	398,5				220,0	178,5	
	Z	3506,0	2031,0	253,5	28,0	1657,5	92,0	1475,0	4,0	15,0	5,0	909,0	542,0	
ZENTR. TECHN. EINRICHT.	M	16,0	16,0			16,0								
	W	15,0	15,0			14,0		1,0						
	Z	31,0	31,0			30,0		1,0						
SOZIALE EINRICHTUNGEN	M	178,0	154,0	22,0		125,0	7,0	24,0		2,0			8,0	14,0
	W	57,5	37,0	2,0		34,0	1,0	20,5					3,0	17,5
	Z	235,5	191,0	24,0		159,0	8,0	44,5		2,0			11,0	31,5
UEBRIGE ZENTRALE EINRICHTUNGEN	M	150,0	79,0	4,0		12,0	63,0	71,0					46,0	25,0
	W	26,0	18,0			5,0	13,0	8,0					6,0	2,0
	Z	176,0	97,0	4,0		17,0	76,0	79,0					52,0	27,0
HOCHSCHULFREMDE INSTITUTIONEN	M	73,0	53,0			53,0		20,0			1,0			19,0
	W	7,0	2,0			2,0		5,0						5,0
	Z	80,0	55,0			55,0		25,0			1,0			24,0
ZENTRALE EINRICHTUNGEN UND O. ANGABE ZUSAMMEN	M	5574,2	3067,2	481,2	27,0	2349,0	210,0	2507,0	80,0	97,0	395,0	1349,0	586,0	
	W	1392,0	704,5	33,0	3,0	514,5	154,0	687,5		2,0	10,0	394,0	281,5	
	Z	6966,2	3771,7	514,2	30,0	2863,5	364,0	3194,5	80,0	99,0	405,0	1743,0	867,5	
INSGESAMT	M	108422,1	74538,0	26729,0	657,0	44657,0	2495,0	33884,1	1017,0	1385,0	2326,3	19373,3	9782,5	
	W	18960,5	10696,1	1490,5	63,0	8225,3	917,3	8264,4	30,0	40,0	97,0	4083,4	4014,0	
	Z	127382,6	85234,1	28219,5	720,0	52882,3	3412,3	42148,5	1047,0	1425,0	2423,3	23456,7	13796,5	

4 Verwaltungs-, technisches und sonstiges Personal

4.1 Personal an Hochschulen nach Hochschularten, Fächergruppen sowie Lehr- und Forschungsbereichen 1980

Fächergruppe Lehr- und Forschungsbereich	Personal ins- gesamt	Davon an						
		Univer- sitäten	Gesamt- hoch- schulen	Pädago- gischen Hoch- schulen	Theolo- gischen Hoch- schulen	Kunst- hoch- schulen	Fach- hoch- schulen (o. VerwFH)	Verwal- tungs- fach- hoch- schulen
Hauptberufliches Verwaltungs-, techn. und sonstiges Personal								
<u>Sprach- und Kulturwissenschaften</u>								
Sprach- und Kulturwissenschaften allgemein ...	47	47	-	-	-	-	-	-
Theologie, Religionslehre	518	497	15	-	5	-	1	-
Philosophie	256	242	12	-	2	-	-	-
Geschichte	626	616	10	-	-	-	-	-
Bibliothekswesen, Dokumentation, Publizistik	48	43	-	-	-	-	5	-
Allgemeine und vergleichende Literatur- und Sprachwissenschaft	230	227	3	-	-	-	-	-
Altphilologie (klassische Philologie), Neugriechisch	119	119	-	-	-	-	-	-
Germanistik (Deutsch, germanische Sprachen, ohne Anglistik)	399	370	29	-	-	-	-	-
Anglistik, Amerikanistik	266	241	25	-	-	-	-	-
Romanistik	201	189	12	-	-	-	-	-
Slawistik, Baltistik, Finno-Ugristik	50	50	-	-	-	-	-	-
Außereuropäische Sprach- und Kultur- wissenschaften	158	158	-	-	-	-	-	-
Psychologie	478	460	16	2	-	-	-	-
Erziehungswissenschaften	1 389	789	70	525	-	6	-	-
<u>Sport</u>	647	637	10	-	-	-	-	-
<u>Wirtschafts- und Gesellschaftswissenschaften</u>								
Wirtschafts- und Gesellschaftswissenschaften allgemein	759	595	104	-	-	-	60	-
Politik- und Sozialwissenschaften	617	575	42	-	-	-	-	-
Sozialwesen	240	51	27	-	-	-	163	-
Rechtswissenschaft	1 101	1 093	8	-	-	-	-	-
Verwaltungswissenschaft, Verwaltungswesen	408	6	-	-	-	-	-	402
Wirtschaftswissenschaften	622	555	29	-	-	-	39	-
Wirtschaftsingenieurwesen	87	18	-	-	-	-	69	-
<u>Mathematik, Naturwissenschaften</u>								
Mathematik, Naturwissenschaften allgemein	450	373	11	-	-	-	66	-
Mathematik	479	399	64	-	-	-	16	-
Informatik	353	307	29	-	-	-	17	-
Physik, Astronomie	3 806	3 624	155	-	-	-	28	-
Chemie	4 586	4 216	228	-	-	-	142	-
Pharmazie	685	685	-	-	-	-	-	-
Biologie	3 692	3 627	64	1	-	-	-	-
Geowissenschaften (ohne Geographie)	1 150	1 150	-	-	-	-	-	-
Geographie	372	360	12	-	-	-	-	-
<u>Humanmedizin</u>								
Humanmedizin (ohne Zahnmedizin)	57 205	55 223	1 982	-	-	-	-	-
Zahnmedizin	2 775	2 762	13	-	-	-	-	-
<u>Veterinärmedizin</u>	1 637	1 637	-	-	-	-	-	-
<u>Agrar-, Forst- und Ernährungswissenschaften</u>								
Agrarwissenschaften	2 249	2 154	36	-	-	-	59	-
Gartenbau, Landespflege	293	197	-	-	-	-	96	-
Forstwirtschaft, Holzwirtschaft	288	282	-	-	-	-	6	-
Ernährungs- und Haushaltswissenschaften	206	158	7	-	-	-	41	-
<u>Ingenieurwissenschaften</u>								
Ingenieurwissenschaften allgemein (Nur für Lehrerausbildung)	88	19	58	-	-	-	11	-
Bergbau, Hüttenwesen	539	526	10	-	-	-	4	-
Maschinenbau, Verfahrenstechnik	6 073	4 261	401	-	-	14	1 398	-
Elektrotechnik	2 411	1 628	334	-	-	-	450	-
Nautik, Schiffstechnik	49	37	1	-	-	-	11	-
Architektur, Innenarchitektur	530	319	51	-	-	1	159	-
Raumplanung	133	86	-	-	-	-	47	-
Bauingenieurwesen	2 073	1 640	185	-	-	-	248	-
Vermessungswesen	233	162	19	-	-	-	52	-
<u>Kunst, Kunstwissenschaft</u>								
Kunst, Kunstwissenschaft allgemein	218	150	20	-	-	44	4	-
Bildende Kunst	12	-	6	-	-	5	1	-
Gestaltung	265	17	36	-	-	27	185	-
Darstellende Kunst, Film und Fernsehen, Theaterwissenschaft	15	15	-	-	-	-	-	-
Musik	170	68	8	-	-	94	-	-
<u>Zentrale Einrichtungen u. ohne Angabe</u>								
Hochschule insgesamt	556	556	-	-	-	-	-	-
Zentrale Hochschulverwaltung	25 669	19 513	1 784	208	97	693	3 089	285
Verwaltung der Kliniken	14 769	14 127	642	-	-	-	-	-
Bibliotheken	7 383	6 203	623	70	55	45	357	31
Rechenzentrum	1 490	1 234	163	-	-	-	93	-
Zentrale Einrichtungen f. Forschung u. Lehre	3 003	2 601	315	22	-	8	57	-
Zentrale technische Einrichtungen	3 935	3 648	95	-	-	9	183	-
Soziale Einrichtungen	1 156	1 058	69	-	4	-	25	-
Übrige zentrale Einrichtungen	21	21	-	-	-	-	-	-
Hochschulfremde Institutionen	305	117	-	-	-	-	188	-
Insgesamt ...	160 581	142 733	7 830	828	163	946	7 364	718

4 Verwaltungs-, technisches und sonstiges Personal

4.2 Personal an Hochschulen nach Hochschularten, Fächergruppen sowie Lehr- und Forschungsbereichen 1980

Fächergruppe Lehr- und Forschungsbereich	Personal ins- gesamt	Davon an						Verwal- tungs- fach- hoch- schulen
		Univer- sitäten	Gesamt- hoch- schulen	Pädago- gischen Hoch- schulen	Theolo- gischen Hoch- schulen	Kunst- hoch- schulen	Fach- hoch- schulen (o. VerwFH)	
Nebenberufliches Verwaltungs-, techn. und sonstiges Personal								
<u>Sprach- und Kulturwissenschaften</u>								
Sprach- und Kulturwissenschaften allgemein ...	8	8	-	-	-	-	-	-
Theologie, Religionslehre	523	418	70	1	32	-	2	-
Philosophie	248	216	20	1	-	11	-	-
Geschichte	792	757	34	1	-	-	-	-
Bibliothekswesen, Dokumentation, Publizistik .	41	41	-	-	-	-	-	-
Allgemeine und vergleichende Literatur- und Sprachwissenschaft	283	257	26	-	-	-	-	-
Altphilologie (klassische Philologie), Neugriechisch	165	165	-	-	-	-	-	-
Germanistik (Deutsch, germanische Sprachen, ohne Anglistik)	708	613	93	2	-	-	-	-
Anglistik, Amerikanistik	344	273	69	-	-	-	2	-
Romanistik	291	234	57	-	-	-	-	-
Slawistik, Baltistik, Finno-Ugristik	81	81	-	-	-	-	-	-
Außereuropäische Sprach- und Kultur- wissenschaften	160	160	-	-	-	-	-	-
Psychologie	482	424	58	-	-	-	-	-
Erziehungswissenschaften	1 197	850	214	97	-	36	-	-
Sport	533	475	58	-	-	-	-	-
<u>Wirtschafts- und Gesellschaftswissenschaften</u>								
Wirtschafts- und Gesellschaftswissenschaften allgemein	1 356	931	307	-	-	-	118	-
Politik- und Sozialwissenschaften	708	580	125	3	-	-	-	-
Sozialwesen	303	20	37	-	-	-	246	-
Rechtswissenschaft	978	961	17	-	-	-	-	-
Wirtschaftswissenschaften	349	334	-	-	-	-	15	-
<u>Mathematik, Naturwissenschaften</u>								
Mathematik, Naturwissenschaften allgemein ...	404	397	-	1	-	-	6	-
Mathematik	1 167	942	225	-	-	-	-	-
Informatik	466	432	22	1	-	-	11	-
Physik, Astronomie	1 246	1 012	182	47	-	-	5	-
Chemie	982	759	175	-	-	-	48	-
Pharmazie	52	52	-	-	-	-	-	-
Biologie	854	807	47	-	-	-	-	-
Geowissenschaften (ohne Geographie)	551	551	-	-	-	-	-	-
Geographie	387	348	39	-	-	-	-	-
<u>Humanmedizin</u>								
Humanmedizin (ohne Zahnmedizin)	972	918	54	-	-	-	-	-
Zahnmedizin	15	14	1	-	-	-	-	-
<u>Veterinärmedizin</u>								
Veterinärmedizin	88	88	-	-	-	-	-	-
<u>Agrar-, Forst- und Ernährungswissenschaften</u>								
Agrarwissenschaften	117	111	2	-	-	-	4	-
Gartenbau, Landespflege	30	29	-	-	-	-	1	-
Forstwirtschaft, Holzwirtschaft	50	46	-	-	-	-	4	-
Ernährungs- und Haushaltswissenschaften	88	24	16	-	-	-	48	-
<u>Ingenieurwissenschaften</u>								
Ingenieurwissenschaften allgemein (Nur für Lehrerausbildung)	121	8	112	-	-	-	1	-
Bergbau, Hüttenwesen	317	280	37	-	-	-	-	-
Maschinenbau, Verfahrenstechnik	3 017	2 504	290	-	-	5	218	-
Elektrotechnik	1 221	782	304	-	-	-	135	-
Nautik, Schiffstechnik	27	19	8	-	-	-	-	-
Architektur, Innenarchitektur	543	369	56	-	-	3	115	-
Raumplanung	71	71	-	-	-	-	-	-
Bauingenieurwesen	1 341	1 160	120	-	-	-	61	-
Vermessungswesen	109	85	19	-	-	-	5	-
<u>Kunst, Kunstwissenschaft</u>								
Kunst, Kunstwissenschaft allgemein	253	145	58	-	-	45	5	-
Bildende Kunst	4	-	-	-	-	4	-	-
Gestaltung	203	92	33	-	-	9	69	-
Darstellende Kunst, Film und Fernsehen, Theaterwissenschaft	31	16	-	-	-	15	-	-
Musik	189	54	35	-	-	100	-	-
<u>Zentrale Einrichtungen u. ohne Angabe</u>								
Hochschule insgesamt	12	12	-	-	-	-	-	-
Zentrale Hochschulverwaltung	905	861	29	-	-	9	6	-
Verwaltung der Kliniken	25	25	-	-	-	-	-	-
Bibliotheken	453	294	58	-	1	9	92	-
Rechenzentrum	270	252	13	-	-	-	5	-
Zentrale Einrichtungen f. Forschung u. Lehre .	1 284	1 210	63	11	-	-	-	-
Soziale Einrichtungen	56	55	1	-	-	-	-	-
Übrige zentrale Einrichtungen	8	8	-	-	-	-	-	-
Insgesamt ...	27 473	22 627	3 184	165	33	246	1 219	-

4 VERWALTUNGS-, TECHNISCHES UND SONSTIGES PERSONAL

4.3 VERWALTUNGS-, TECHNISCHES UND SONSTIGES PERSONAL NACH FAECHERGRUPPEN, LEHR- UND FORSCHUNGSBEREICHEN, BESCHAEFFTIGUNGSVERHAELTNIS SOWIE FINANZIERUNG UND ART DER STELLE 1980

FAECHERGRUPPE ----- LEHR- UND FORSCHUNGSBEREICH ----- DIENSTBEZEICHNUNG	PERSONAL			DARUNTER TEILZEITBESCHAEFFT.		PERSONEN, DIE NICHT AUS STELLENTITELN FINANZIERT WERDEN			STELLEN NACH DEM HAUSHALTS-/ STELLENPLAN	
	INS- GESAMT	BEAMTE	AN- GESTELLTE	ZUSAMMEN	M.WENIGER ALS DER HAELFTE D. REGEL- ARBEITS- ZEIT	ZUSAMMEN	DAVON		ZUSAMMEN	DARUNTER NICHT BESETZT
							AUS SON- STIGEN HAUSHALTS MITTELN	AUS DRITT- MITTELN		
HOCHSCHULEN INSGESAMT										
SPRACH- UND KULTUR- WISSENSCHAFTEN										
SPRACH- UND KULTUR- WISSENSCHAFTEN ALLGEM.										
HAUPTBERUFLICHES PERSONAL VERWALTUNGSPERSONAL IM GEHOB.,MITTL.,EINF.DIENST	34,5		34,5	12,0		1,0		1,0	35,0	3,0
ZUSAMMEN	34,5		34,5	12,0		1,0		1,0	35,0	3,0
BIBLIOTHEKSPERSONAL IM GEHOB.,MITTL.,EINF.DIENST	1,0	1,0								
ZUSAMMEN	1,0	1,0								
TECHNISCHES PERSONAL IM GEHOB.,MITTL.,EINF.DIENST	7,0	2,0	5,0	2,0					6,0	
ZUSAMMEN	7,0	2,0	5,0	2,0					6,0	
SONSTIGES PERSONAL IM GEHOB.,MITTL.,EINF.DIENST	2,0		2,0	2,0		1,0	1,0		1,0	
ZUSAMMEN	2,0		2,0	2,0		1,0	1,0		1,0	
ARBEITER HAUPTBERUFLICHES PERSONAL	2,0								2,0	
ZUSAMMEN	46,5	3,0	41,5	16,0		2,0	1,0	1,0	44,0	3,0
NEBENBERUFLICHES UND SONSTIGES PERSONAL										
SONSTIGE HILFSKRAEFTE	8,0									
VERW., TECHN.U.SONSTIGES PERSONAL INSGESAMT	54,5	3,0	41,5	16,0		2,0	1,0	1,0	44,0	3,0
THEOLOGIE, RELIGIONS- LEHRE										
HAUPTBERUFLICHES PERSONAL VERWALTUNGSPERSONAL IM GEHOB.,MITTL.,EINF.DIENST	434,8		434,8	241,0	3,0	15,0	3,0	12,0	340,3	11,0
ZUSAMMEN	434,8		434,8	241,0	3,0	15,0	3,0	12,0	340,3	11,0
BIBLIOTHEKSPERSONAL IM HOEHEREN DIENST	1,0		1,0							
BIBLIOTHEKSPERSONAL IM GEHOB.,MITTL.,EINF.DIENST	30,0	1,0	29,0	9,0	1,0	2,0		2,0	25,0	1,0
ZUSAMMEN	31,0	1,0	30,0	9,0	1,0	2,0		2,0	25,0	1,0
TECHNISCHES PERSONAL IM GEHOB.,MITTL.,EINF.DIENST	1,0		1,0						1,0	
ZUSAMMEN	1,0		1,0						1,0	
SONSTIGES PERSONAL IM GEHOB.,MITTL.,EINF.DIENST	10,0		10,0	4,0					8,5	1,0
ZUSAMMEN	10,0		10,0	4,0					8,5	1,0
ARBEITER HAUPTBERUFLICHES PERSONAL	41,0			24,0	4,0	18,0	15,0	3,0	16,0	1,0
ZUSAMMEN	517,8	1,0	475,8	278,0	8,0	35,0	18,0	17,0	390,8	14,0
NEBENBERUFLICHES UND SONSTIGES PERSONAL										
SONSTIGE HILFSKRAEFTE	523,0									
VERW., TECHN.U.SONSTIGES PERSONAL INSGESAMT	1040,8	1,0	475,8	278,0	8,0	35,0	18,0	17,0	390,8	14,0
PHILOSOPHIE										
HAUPTBERUFLICHES PERSONAL VERWALTUNGSPERSONAL IM HOEHEREN DIENST	2,0	2,0							1,0	
VERWALTUNGSPERSONAL IM GEHOB.,MITTL.,EINF.DIENST	201,6	1,0	200,6	105,0	5,0	13,0	7,0	6,0	150,1	6,5
ZUSAMMEN	203,6	3,0	200,6	105,0	5,0	13,0	7,0	6,0	151,1	6,5
BIBLIOTHEKSPERSONAL IM GEHOB.,MITTL.,EINF.DIENST	24,0	1,0	23,0	9,0		2,0	1,0	1,0	18,5	1,0
ZUSAMMEN	24,0	1,0	23,0	9,0		2,0	1,0	1,0	18,5	1,0
TECHNISCHES PERSONAL IM GEHOB.,MITTL.,EINF.DIENST	3,0		3,0						5,0	
ZUSAMMEN	3,0		3,0						5,0	
SONSTIGES PERSONAL IM GEHOB.,MITTL.,EINF.DIENST	9,0		9,0	6,0		1,0	1,0		3,5	
ZUSAMMEN	9,0		9,0	6,0		1,0	1,0		3,5	
ARBEITER AUSZUBILDENDE	15,0			11,0		6,0	6,0		5,9	
HAUPTBERUFLICHES PERSONAL	1,0								1,0	
ZUSAMMEN	255,6	4,0	235,6	131,0	5,0	22,0	15,0	7,0	185,0	7,5
NEBENBERUFLICHES UND SONSTIGES PERSONAL										
SONSTIGE HILFSKRAEFTE	247,5									
VERW., TECHN.U.SONSTIGES PERSONAL INSGESAMT	503,1	4,0	235,6	131,0	5,0	22,0	15,0	7,0	185,0	7,5

4 VERWALTUNGS-, TECHNISCHES UND SONSTIGES PERSONAL

4.3 VERWALTUNGS-, TECHNISCHES UND SONSTIGES PERSONAL NACH FACHERGROU- PEN, LEHR- UND FORSCHUNGSBEREICHEN, BESCHAEFTIGUNGSVERHAELTNIS SOWIE FINANZIERUNG UND ART DER STELLE 1980

FACHERGROU- PE LEHR- UND FORSCHUNGSBEREICH DIENSTBEZEICHNUNG	PERSONAL			DARUNTER TEILZEITBESCHAEFT.		PERSONEN, DIE NICHT AUS STELLENTITELN FINANZIERT WERDEN			STELLEN NACH DEM HAUSHALTS-/ STELLENPLAN	
	INS- GESAMT	BEAMTE	AN- GESTELLTE	ZUSAMMEN	M.WENIGER ALS DER HAELFTE D. REGEL- ARBEITS- ZEIT	ZUSAMMEN	DAVON		ZUSAMMEN	DARUNTER NICHT BESETZT
							AUS SON- STIGEN HAUSHALTS- MITTELN	AUS DRITT- MITTELN		
HOCHSCHULEN INSGESAMT										
GESCHICHTE										
HAUPTBERUFLICHES PERSONAL										
VERWALTUNGSPERSONAL										
IM HOEHEREN DIENST	2,0	2,0							2,0	
VERWALTUNGSPERSONAL IM										
GEHOB.,MITTL.,EINF.DIENST	376,1	3,0	373,1	155,0	3,0	21,0	7,0	14,0	311,6	8,5
ZUSAMMEN	378,1	5,0	373,1	155,0	3,0	21,0	7,0	14,0	313,6	8,5
BIBLIOTHEKSPERSONAL										
IM HOEHEREN DIENST	4,0	2,0	2,0						4,0	
BIBLIOTHEKSPERSONAL IM										
GEHOB.,MITTL.,EINF.DIENST	74,0	2,0	72,0	28,0	2,0	5,0	4,0	1,0	57,5	
ZUSAMMEN	78,0	4,0	74,0	28,0	2,0	5,0	4,0	1,0	61,5	
TECHNISCHES PERSONAL										
IM HOEHEREN DIENST	1,0		1,0						1,0	
TECHNISCHES PERSONAL IM										
GEHOB.,MITTL.,EINF.DIENST	90,0		90,0	12,0		10,0	3,0	7,0	75,5	1,0
ZUSAMMEN	91,0		91,0	12,0		10,0	3,0	7,0	76,5	1,0
SONSTIGES PERSONAL IM										
GEHOB.,MITTL.,EINF.DIENST	27,0	6,0	21,0	9,0		3,0	1,0	2,0	13,5	
ZUSAMMEN	27,0	6,0	21,0	9,0		3,0	1,0	2,0	13,5	
ARBEITER	50,0			22,0	6,0	17,0	17,0		29,0	1,5
AUSZUBILDENDE	2,0								2,0	
HAUPTBERUFLICHES PERSONAL										
ZUSAMMEN	626,1	15,0	559,1	226,0	11,0	56,0	32,0	24,0	496,1	11,0
NEBENBERUFLICHES UND										
SONSTIGES PERSONAL										
SONSTIGE HILFSKRAEFTE	792,0									
VERW.,TECHN.U.SONSTIGES										
PERSONAL INSGESAMT	1418,1	15,0	559,1	226,0	11,0	56,0	32,0	24,0	496,1	11,0
BIBLIOTHEKSWESEN,DOKU- MENTATION,PUBLIZISTIK										
HAUPTBERUFLICHES PERSONAL										
VERWALTUNGSPERSONAL IM										
GEHOB.,MITTL.,EINF.DIENST	36,0		36,0	8,0	1,0	13,0	8,0	5,0	30,0	2,5
ZUSAMMEN	36,0		36,0	8,0	1,0	13,0	8,0	5,0	30,0	2,5
BIBLIOTHEKSPERSONAL IM										
GEHOB.,MITTL.,EINF.DIENST	6,0	1,0	5,0	2,0					5,5	
ZUSAMMEN	6,0	1,0	5,0	2,0					5,5	
TECHNISCHES PERSONAL IM										
GEHOB.,MITTL.,EINF.DIENST	3,0		3,0						2,0	
ZUSAMMEN	3,0		3,0						2,0	
SONSTIGES PERSONAL IM										
GEHOB.,MITTL.,EINF.DIENST	1,0		1,0						1,0	
ZUSAMMEN	1,0		1,0						1,0	
ARBEITER	2,0					1,0	1,0			
HAUPTBERUFLICHES PERSONAL										
ZUSAMMEN	48,0	1,0	45,0	10,0	1,0	14,0	9,0	5,0	38,5	2,5
NEBENBERUFLICHES UND										
SONSTIGES PERSONAL										
SONSTIGE HILFSKRAEFTE	41,0									
VERW.,TECHN.U.SONSTIGES										
PERSONAL INSGESAMT	89,0	1,0	45,0	10,0	1,0	14,0	9,0	5,0	38,5	2,5
ALLGEM. UND VERGLEICH. LITERATUR UND SPRACH- WISSENSCHAFT										
HAUPTBERUFLICHES PERSONAL										
VERWALTUNGSPERSONAL										
IM HOEHEREN DIENST	2,0	2,0							3,0	1,0
VERWALTUNGSPERSONAL IM										
GEHOB.,MITTL.,EINF.DIENST	155,5	3,0	152,5	51,5	1,0	13,0	10,0	3,0	126,0	5,0
ZUSAMMEN	157,5	5,0	152,5	51,5	1,0	13,0	10,0	3,0	129,0	6,0
BIBLIOTHEKSPERSONAL IM										
GEHOB.,MITTL.,EINF.DIENST	25,0		25,0	8,0	1,0				22,5	1,0
ZUSAMMEN	25,0		25,0	8,0	1,0				22,5	1,0
TECHNISCHES PERSONAL IM										
GEHOB.,MITTL.,EINF.DIENST	18,0		18,0	1,0					18,0	
ZUSAMMEN	18,0		18,0	1,0					18,0	
SONSTIGES PERSONAL IM										
GEHOB.,MITTL.,EINF.DIENST	3,0		3,0	2,0					2,0	
ZUSAMMEN	3,0		3,0	2,0					2,0	
ARBEITER	26,0			11,0		7,0	7,0		17,5	1,0
AUSZUBILDENDE									1,0	1,0
HAUPTBERUFLICHES PERSONAL										
ZUSAMMEN	229,5	5,0	198,5	73,5	2,0	20,0	17,0	3,0	190,0	9,0
NEBENBERUFLICHES UND										
SONSTIGES PERSONAL										
SONSTIGE HILFSKRAEFTE	283,0									
VERW.,TECHN.U.SONSTIGES										
PERSONAL INSGESAMT	512,5	5,0	198,5	73,5	2,0	20,0	17,0	3,0	190,0	9,0

4.3 VERWALTUNGS-, TECHNISCHES UND SONSTIGES PERSONAL NACH FACHGRUPPEN, LEHR- UND FORSCHUNGSBEREICHEN, BESCHAFFTIGUNGSVERHAELTNIS SOWIE FINANZIERUNG UND ART DER STELLE 1980

FACHGRUPPE LEHR- UND FORSCHUNGSBEREICH DIENSTBEZEICHNUNG	PERSONAL			DARUNTER TEILZEITBESCHAFT.		PERSONEN, DIE NICHT AUS STELLENTITELN FINANZIERT WERDEN			STELLEN NACH DEM HAUSHALTS-/ STELLENPLAN	
	INS- GESAMT	BEAMTE	AN- GESTELLTE	ZUSAMMEN	M. WENIGER ALS DER HAELFTE D. REGEL- ARBEITS- ZEIT	ZUSAMMEN	DAVON		ZUSAMMEN	DARUNTER NICHT BESETZT
							AUS SON- STIGEN HAUSHALTS MITTELN	AUS DRITT- MITTELN		
HOCHSCHULEN INSGESAMT										
ALTPHILOLOGIE (KLASS. PHIL.) NEUGRIECHISCH										
HAUPTBERUFLICHES PERSONAL										
VERWALTUNGSPERSONAL IM										
GEHOB., MITTL., EINF. DIENST	73,5	1,0	72,5	31,5		1,0	1,0		61,5	0,5
ZUSAMMEN	73,5	1,0	72,5	31,5		1,0	1,0		61,5	0,5
BIBLIOTHEKSPERSONAL IM										
GEHOB., MITTL., EINF. DIENST	17,0	1,0	16,0	4,0		1,0	1,0		14,0	
ZUSAMMEN	17,0	1,0	16,0	4,0		1,0	1,0		14,0	
TECHNISCHES PERSONAL IM										
GEHOB., MITTL., EINF. DIENST	3,0		3,0	1,0		1,0		1,0	2,0	
ZUSAMMEN	3,0		3,0	1,0		1,0		1,0	2,0	
SONSTIGES PERSONAL IM										
GEHOB., MITTL., EINF. DIENST	5,0		5,0	5,0					2,5	
ZUSAMMEN	5,0		5,0	5,0					2,5	
ARBEITER	20,0			6,0	5,0	6,0	6,0		13,5	
HAUPTBERUFLICHES PERSONAL										
ZUSAMMEN	118,5	2,0	96,5	47,5	5,0	9,0	8,0	1,0	93,5	0,5
NEBENBERUFLICHES UND SONSTIGES PERSONAL										
SONSTIGE HILFSKRAEFTE	165,0									
VERW., TECHN. U. SONSTIGES PERSONAL INSGESAMT	283,5	2,0	96,5	47,5	5,0	9,0	8,0	1,0	93,5	0,5
GERMANISTIK (DEUTSCH GERM. SPR., O. ANGLISTIK)										
HAUPTBERUFLICHES PERSONAL										
VERWALTUNGSPERSONAL										
IM HOEHEREN DIENST	1,0		1,0						1,0	
VERWALTUNGSPERSONAL IM										
GEHOB., MITTL., EINF. DIENST	300,2	6,0	294,2	137,0	3,0	20,0	6,0	14,0	236,7	6,5
ZUSAMMEN	301,2	6,0	295,2	137,0	3,0	20,0	6,0	14,0	237,7	6,5
BIBLIOTHEKSPERSONAL										
IM HOEHEREN DIENST	1,0		1,0						1,0	
BIBLIOTHEKSPERSONAL IM										
GEHOB., MITTL., EINF. DIENST	50,0	3,0	47,0	19,0	1,0	1,0		1,0	42,0	0,5
ZUSAMMEN	51,0	4,0	47,0	19,0	1,0	1,0		1,0	43,0	0,5
TECHNISCHES PERSONAL IM										
GEHOB., MITTL., EINF. DIENST	12,0		12,0	2,0		2,0		2,0	8,5	
ZUSAMMEN	12,0		12,0	2,0		2,0		2,0	8,5	
SONSTIGES PERSONAL IM										
GEHOB., MITTL., EINF. DIENST	20,0	1,0	19,0	8,0		2,0		2,0	8,0	
ZUSAMMEN	20,0	1,0	19,0	8,0		2,0		2,0	8,0	
ARBEITER	15,0			5,0	1,0	3,0	3,0		10,5	
HAUPTBERUFLICHES PERSONAL										
ZUSAMMEN	399,2	11,0	373,2	171,0	5,0	28,0	9,0	19,0	307,7	7,0
NEBENBERUFLICHES UND SONSTIGES PERSONAL										
SONSTIGE HILFSKRAEFTE	708,0									
VERW., TECHN. U. SONSTIGES PERSONAL INSGESAMT	1107,2	11,0	373,2	171,0	5,0	28,0	9,0	19,0	307,7	7,0
ANGLISTIK, AMERIKANIST.										
HAUPTBERUFLICHES PERSONAL										
VERWALTUNGSPERSONAL										
IM HOEHEREN DIENST	2,0	2,0							2,0	
VERWALTUNGSPERSONAL IM										
GEHOB., MITTL., EINF. DIENST	187,1	1,0	186,1	61,0		3,0	2,0	1,0	169,6	6,0
ZUSAMMEN	189,1	3,0	186,1	61,0		3,0	2,0	1,0	171,6	6,0
BIBLIOTHEKSPERSONAL										
IM HOEHEREN DIENST	1,0	1,0							1,0	
BIBLIOTHEKSPERSONAL IM										
GEHOB., MITTL., EINF. DIENST	37,0	3,0	34,0	5,0		1,0		1,0	34,5	
ZUSAMMEN	38,0	4,0	34,0	5,0		1,0		1,0	34,5	
TECHNISCHES PERSONAL IM										
GEHOB., MITTL., EINF. DIENST	6,0		6,0	1,0					5,0	
ZUSAMMEN	6,0		6,0	1,0					5,0	
SONSTIGES PERSONAL IM										
GEHOB., MITTL., EINF. DIENST	11,0		11,0	5,0		1,0		1,0	3,0	
ZUSAMMEN	11,0		11,0	5,0		1,0		1,0	3,0	
ARBEITER	22,0			11,0	6,0	9,0	9,0		11,0	
HAUPTBERUFLICHES PERSONAL										
ZUSAMMEN	266,1	7,0	237,1	83,0	6,0	14,0	11,0	3,0	225,1	6,0
NEBENBERUFLICHES UND SONSTIGES PERSONAL										
SONSTIGE HILFSKRAEFTE	344,0									
VERW., TECHN. U. SONSTIGES PERSONAL INSGESAMT	610,1	7,0	237,1	83,0	6,0	14,0	11,0	3,0	225,1	6,0

4 VERWALTUNGS-, TECHNISCHES UND SONSTIGES PERSONAL

4.3 VERWALTUNGS-, TECHNISCHES UND SONSTIGES PERSONAL NACH FAECHERGRUPPEN, LEHR- UND FORSCHUNGSBEREICHEN, BESCHAEFTIGUNGSVERHAELTNIS SOWIE FINANZIERUNG UND ART DER STELLE 1980

FAECHERGRUPPE LEHR- UND FORSCHUNGSBEREICH DIENSTBEZEICHNUNG	PERSONAL			DARUNTER TEILZEITBESCHAEFT.		PERSONEN, DIE NICHT AUS STELLENTITELN FINANZIERT WERDEN			STELLEN NACH DEM HAUSHALTS-/ STELLENPLAN	
	INS- GESAMT	BEAMTE	AN- GESTELLTE	ZUSAMMEN	M.WENIGER ALS DER HAELFTE D. REGEL- ARBEITS- ZEIT	ZUSAMMEN	DAVON		ZUSAMMEN	DARUNTER NICHT BESETZT
							AUS SDN- STIGEN HAUSHALTS MITTELN	AUS DRITT- MITTELN		
HOCHSCHULEN INSGESAMT										
ROMANISTIK										
HAUPTBERUFLICHES PERSONAL										
VERWALTUNGSPERSONAL										
IM HOEHEREN DIENST	2,0	1,0	1,0			1,0		1,0	1,0	
VERWALTUNGSPERSONAL IM										
GEHOB.,MITTL.,EINF.DIENST	132,8		132,8	54,0		3,0		3,0	113,3	4,5
ZUSAMMEN	134,8	1,0	133,8	54,0		4,0		4,0	114,3	4,5
BIBLIOTHEKSPERSONAL										
IM HOEHEREN DIENST									1,0	
BIBLIOTHEKSPERSONAL IM										
GEHOB.,MITTL.,EINF.DIENST	28,0	2,0	26,0	3,0		1,0	1,0		27,0	
ZUSAMMEN	28,0	2,0	26,0	3,0		1,0	1,0		28,0	
TECHNISCHES PERSONAL IM										
GEHOB.,MITTL.,EINF.DIENST	10,0		10,0	4,0		1,0		1,0	8,0	1,0
ZUSAMMEN	10,0		10,0	4,0		1,0		1,0	8,0	1,0
SONSTIGES PERSONAL IM										
GEHOB.,MITTL.,EINF.DIENST	9,0		9,0	7,0					2,5	
ZUSAMMEN	9,0		9,0	7,0					2,5	
ARBEITER	18,0			15,0	7,0	9,0	9,0		6,0	
AUSZUBILDENDE	1,0								1,0	
HAUPTBERUFLICHES PERSONAL										
ZUSAMMEN	200,8	3,0	178,8	83,0	7,0	15,0	10,0	5,0	159,8	5,5
NEBENBERUFLICHES UND										
SONSTIGES PERSONAL										
SONSTIGE HILFSKRAEFTE	291,0									
VERW.,TECHN.U.SONSTIGES										
PERSONAL INSGESAMT	491,8	3,0	178,8	83,0	7,0	15,0	10,0	5,0	159,8	5,5
SLAVISTIK, BALTISTIK, FINNO-UGRISTIK										
HAUPTBERUFLICHES PERSONAL										
VERWALTUNGSPERSONAL IM										
GEHOB.,MITTL.,EINF.DIENST	33,5		33,5	11,5	1,0	1,0		1,0	29,0	0,5
ZUSAMMEN	33,5		33,5	11,5	1,0	1,0		1,0	29,0	0,5
BIBLIOTHEKSPERSONAL IM										
GEHOB.,MITTL.,EINF.DIENST	10,0		10,0	1,0		1,0		1,0	8,5	
ZUSAMMEN	10,0		10,0	1,0		1,0		1,0	8,5	
SONSTIGES PERSONAL IM										
GEHOB.,MITTL.,EINF.DIENST	1,0		1,0	1,0						
ZUSAMMEN	1,0		1,0	1,0						
ARBEITER	5,0			5,0	3,0	5,0	5,0			
HAUPTBERUFLICHES PERSONAL										
ZUSAMMEN	49,5		44,5	18,5	4,0	7,0	5,0	2,0	37,5	0,5
NEBENBERUFLICHES UND										
SONSTIGES PERSONAL										
SONSTIGE HILFSKRAEFTE	81,0									
VERW.,TECHN.U.SONSTIGES										
PERSONAL INSGESAMT	130,5		44,5	18,5	4,0	7,0	5,0	2,0	37,5	0,5
AUSSEREUROP. SPRACH-U. KULTURWISSENSCHAFTEN										
HAUPTBERUFLICHES PERSONAL										
VERWALTUNGSPERSONAL IM										
GEHOB.,MITTL.,EINF.DIENST	108,0		108,0	60,0		10,0	3,0	7,0	83,0	4,5
ZUSAMMEN	108,0		108,0	60,0		10,0	3,0	7,0	83,0	4,5
BIBLIOTHEKSPERSONAL										
IM HOEHEREN DIENST	2,0		2,0						2,0	
BIBLIOTHEKSPERSONAL IM										
GEHOB.,MITTL.,EINF.DIENST	17,0		17,0	8,0		1,0	1,0		12,5	
ZUSAMMEN	19,0		19,0	8,0		1,0	1,0		14,5	
TECHNISCHES PERSONAL IM										
GEHOB.,MITTL.,EINF.DIENST	6,0		6,0	3,0					6,5	
ZUSAMMEN	6,0		6,0	3,0					6,5	
SONSTIGES PERSONAL IM										
GEHOB.,MITTL.,EINF.DIENST	6,0	1,0	5,0	4,0					4,5	1,0
ZUSAMMEN	6,0	1,0	5,0	4,0					4,5	1,0
ARBEITER	19,0			8,0	5,0	9,0	9,0		8,5	1,0
HAUPTBERUFLICHES PERSONAL										
ZUSAMMEN	158,0	1,0	138,0	83,0	5,0	20,0	13,0	7,0	117,0	6,5
NEBENBERUFLICHES UND										
SONSTIGES PERSONAL										
SONSTIGE HILFSKRAEFTE	160,0									
VERW.,TECHN.U.SONSTIGES										
PERSONAL INSGESAMT	318,0	1,0	138,0	83,0	5,0	20,0	13,0	7,0	117,0	6,5
PSYCHOLOGIE										
HAUPTBERUFLICHES PERSONAL										
VERWALTUNGSPERSONAL										
IM HOEHEREN DIENST	1,0	1,0							1,0	
VERWALTUNGSPERSONAL IM										
GEHOB.,MITTL.,EINF.DIENST	234,3	6,0	228,3	85,0		25,0	2,0	23,0	179,8	5,0
ZUSAMMEN	235,3	7,0	228,3	85,0		25,0	2,0	23,0	180,8	5,0
BIBLIOTHEKSPERSONAL IM										
GEHOB.,MITTL.,EINF.DIENST	23,0		23,0	8,0		2,0	1,0	1,0	19,0	1,0
ZUSAMMEN	23,0		23,0	8,0		2,0	1,0	1,0	19,0	1,0

4 VERWALTUNGS-, TECHNISCHES UND SONSTIGES PERSONAL

4.3 VERWALTUNGS-, TECHNISCHES UND SONSTIGES PERSONAL NACH FACHERGRUPPEN, LEHR- UND FORSCHUNGSBEREICHEN, BESCHAFTIGUNGSVERHAELTNIS SOWIE FINANZIERUNG UND ART DER STELLE 1980

FACHERGRUPPE LEHR- UND FORSCHUNGSBEREICH DIENSTBEZEICHNUNG	PERSONAL			DARUNTER TEILZEITBESCHAFT.		PERSONEN, DIE NICHT AUS STELLEN-TITELN FINANZIERT WERDEN			STELLEN NACH DEM HAUSHALTS- STELLENPLAN	
	INS- GESAMT	BEAMTE	AN- GESTELLTE	ZUSAMMEN	M.WENIGER ALS DER HAELFTE D. REGEL. ARBEITS- ZEIT	ZUSAMMEN	DAVON		ZUSAMMEN	DARUNTER NICHT BESETZT
							AUS SON- STIGEN HAUSHALTS MITTELN	AUS DRITT- MITTELN		
HOCHSCHULEN INSGESAMT										
TECHNISCHES PERSONAL IM GEHOB.,MITTL.,EINF.DIENST ZUSAMMEN	127,0 127,0	1,0 1,0	126,0 126,0	24,0 24,0	2,0 2,0	8,0 8,0	4,0 4,0	4,0 4,0	122,5 122,5	6,0 6,0
SONSTIGES PERSONAL IM GEHOB.,MITTL.,EINF.DIENST ZUSAMMEN	26,0 26,0		26,0 26,0	11,0 11,0		1,0 1,0	1,0 1,0		11,0 11,0	
PFLEGEPERSONAL ARBEITER	3,0 46,0			14,0	4,0	15,0	15,0		3,0 29,0	2,0
PRAKTIKANTEN AUSZUBILDENDE	1,0 17,0								1,0 18,0	1,0
HAUPTBERUFLICHES PERSONAL ZUSAMMEN	478,3	8,0	403,3	142,0	6,0	51,0	23,0	28,0	384,3	15,0
NEBENBERUFLICHES UND SONSTIGES PERSONAL SONSTIGE HILFSKRAEFTE	482,0									
VERW.,TECHN.-U.SONSTIGES PERSONAL INSGESAMT	960,3	8,0	403,3	142,0	6,0	51,0	23,0	28,0	384,3	15,0
ERZIEHUNGSWISSENSCHAFT HAUPTBERUFLICHES PERSONAL VERWALTUNGSPERSONAL IM HOEHEREN DIENST	18,0	8,0	10,0	2,0		3,0		3,0	16,0	3,0
VERWALTUNGSPERSONAL IM GEHOB.,MITTL.,EINF.DIENST ZUSAMMEN	837,3 855,3	49,0 57,0	788,3 798,3	288,5 290,5	1,0 1,0	40,5 43,5	17,5 17,5	23,0 26,0	694,3 710,3	24,0 27,0
BIBLIOTHEKSPERSONAL IM HOEHEREN DIENST	6,0	5,0	1,0						6,0	
BIBLIOTHEKSPERSONAL IM GEHOB.,MITTL.,EINF.DIENST ZUSAMMEN	166,0 172,0	39,0 44,0	127,0 128,0	31,0 31,0		3,0 3,0	3,0 3,0		153,5 159,5	4,0 4,0
TECHNISCHES PERSONAL IM HOEHEREN DIENST	2,0		2,0							
TECHNISCHES PERSONAL IM GEHOB.,MITTL.,EINF.DIENST ZUSAMMEN	143,0 145,0	7,0 7,0	136,0 138,0	7,0 7,0		3,0 3,0		3,0 3,0	127,5 127,5	6,0 6,0
SONSTIGES PERSONAL IM HOEHEREN DIENST	6,0	1,0	5,0						5,0	1,0
SONSTIGES PERSONAL IM GEHOB.,MITTL.,EINF.DIENST ZUSAMMEN	70,0 76,0 139,0	3,0 4,0	67,0 72,0	35,0 35,0 39,0	4,0 4,0 9,0	16,0 16,0 28,0	5,0 5,0 24,0	11,0 11,0 4,0	43,5 48,5 74,0	3,0 4,0 2,5
ARBEITER PRAKTIKANTEN AUSZUBILDENDE	1,0 1,0					1,0	1,0			
HAUPTBERUFLICHES PERSONAL ZUSAMMEN	1389,3	112,0	1136,3	402,5	14,0	94,5	50,5	44,0	1119,8	43,5
NEBENBERUFLICHES UND SONSTIGES PERSONAL SONSTIGE HILFSKRAEFTE	1196,5									
VERW.,TECHN.-U.SONSTIGES PERSONAL INSGESAMT	2585,8	112,0	1136,3	402,5	14,0	94,5	50,5	44,0	1119,8	43,5
SPRACH- UND KULTURWISS. ZUSAMMEN										
HAUPTBERUFLICHES PERSONAL VERWALTUNGSPERSONAL IM HOEHEREN DIENST	30,0	18,0	12,0	2,0		4,0		4,0	27,0	4,0
VERWALTUNGSPERSONAL IM GEHOB.,MITTL.,EINF.DIENST ZUSAMMEN	3145,2 3175,2	70,0 88,0	3075,2 3087,2	1301,0 1303,0	18,0 18,0	179,5 183,5	66,5 66,5	113,0 117,0	2560,2 2587,2	88,0 92,0
BIBLIOTHEKSPERSONAL IM HOEHEREN DIENST	15,0	9,0	6,0						14,0	
BIBLIOTHEKSPERSONAL IM GEHOB.,MITTL.,EINF.DIENST ZUSAMMEN	508,0 523,0	54,0 63,0	454,0 460,0	135,0 135,0	5,0 5,0	20,0 20,0	12,0 12,0	8,0 8,0	440,0 454,0	8,5 8,5
TECHNISCHES PERSONAL IM HOEHEREN DIENST	3,0		3,0						1,0	
TECHNISCHES PERSONAL IM GEHOB.,MITTL.,EINF.DIENST ZUSAMMEN	429,0 432,0	10,0 10,0	419,0 422,0	57,0 57,0	2,0 2,0	25,0 25,0	7,0 7,0	18,0 18,0	387,5 388,5	14,0 14,0
SONSTIGES PERSONAL IM HOEHEREN DIENST	6,0	1,0	5,0						5,0	1,0
SONSTIGES PERSONAL IM GEHOB.,MITTL.,EINF.DIENST ZUSAMMEN	200,0 206,0	11,0 12,0	189,0 194,0	99,0 99,0	4,0 4,0	25,0 25,0	9,0 9,0	16,0 16,0	104,5 109,5	5,0 6,0
PFLEGEPERSONAL ARBEITER	3,0 420,0			171,0	50,0	133,0	126,0	7,0	3,0 222,9	9,0
PRAKTIKANTEN AUSZUBILDENDE	2,0 22,0					1,0	1,0		1,0 23,0	2,0
HAUPTBERUFLICHES PERSONAL ZUSAMMEN	4783,2	173,0	4163,2	1765,0	79,0	387,5	221,5	166,0	3789,1	131,5

4 VERWALTUNGS-, TECHNISCHES UND SONSTIGES PERSONAL

4.3 VERWALTUNGS-, TECHNISCHES UND SONSTIGES PERSONAL NACH FAECHERGRUPPEN, LEHR- UND FORSCHUNGSBEREICHEN, BESCHAETIGUNGSVERHAELTNIS SOWIE FINANZIERUNG UND ART DER STELLE 1980

FAECHERGRUPPE LEHR- UND FORSCHUNGSBEREICH DIENSTBEZEICHNUNG	PERSONAL			DARUNTER TEILZEITBESCHAFFT.		PERSONEN, DIE NICHT AUS STELLENITITELN FINANZIERT WERDEN			STELLEN NACH DEM HAUSHALTS-/ STELLENPLAN	
	INS- GESAMT	BEAMTE	AN- GESTELLTE	ZUSAMMEN	M.WENIGER ALS DER HAELFTE D. REGEL- ARBEITS- ZEIT	ZUSAMMEN	DAVON		ZUSAMMEN	DARUNTER NICHT BESETZT
							AUS SON- STIGEN HAUSHALTS MITTELEN	AUS DRITT- MITTELEN		
HOCHSCHULEN INSGESAMT										
NEBENBERUFLICHES UND SONSTIGES PERSONAL SONSTIGE HILFSKRAEFTE	5322,0									
VERW., TECHN. U. SONSTIGES PERSONAL INSGESAMT	10105,2	173,0	4163,2	1765,0	79,0	387,5	221,5	166,0	3789,1	131,5
SPORT										
SPORT										
HAUPTBERUFLICHES PERSONAL VERWALTUNGSPERSONAL IM HOEHEREN DIENST	5,0	1,0	4,0						1,0	
VERWALTUNGSPERSONAL IM GEHOB., MITTL., EINF. DIENST	214,2	12,0	202,2	81,5	2,0	10,0	5,0	5,0	170,7	4,0
ZUSAMMEN	219,2	13,0	206,2	81,5	2,0	10,0	5,0	5,0	171,7	4,0
BIBLIOTHEKSPERSONAL IM GEHOB., MITTL., EINF. DIENST	7,0		7,0	4,0		1,0	1,0		3,5	
ZUSAMMEN	7,0		7,0	4,0		1,0	1,0		3,5	
TECHNISCHES PERSONAL IM HOEHEREN DIENST	1,0	1,0								
TECHNISCHES PERSONAL IM GEHOB., MITTL., EINF. DIENST	94,0		94,0	6,0		2,0		2,0	107,0	8,0
ZUSAMMEN	95,0	1,0	94,0	6,0		2,0		2,0	107,0	8,0
SONSTIGES PERSONAL IM HOEHEREN DIENST	1,0		1,0							
SONSTIGES PERSONAL IM GEHOB., MITTL., EINF. DIENST	70,0	6,0	64,0	15,0	4,0	3,0		3,0	33,0	0,5
ZUSAMMEN	71,0	6,0	65,0	15,0	4,0	3,0		3,0	33,0	0,5
PFLEGEPERSONAL ARBEITER	3,0			46,0	4,0	31,0	31,0		190,5	9,5
AUSZUBILDENDE	229,0								5,0	5,0
HAUPTBERUFLICHES PERSONAL ZUSAMMEN	647,2	20,0	372,2	152,5	10,0	47,0	37,0	10,0	510,7	27,0
NEBENBERUFLICHES UND SONSTIGES PERSONAL SONSTIGE HILFSKRAEFTE	533,0									
VERW., TECHN. J. SONSTIGES PERSONAL INSGESAMT	1180,2	20,0	372,2	152,5	10,0	47,0	37,0	10,0	510,7	27,0
SPORT ZUSAMMEN										
HAUPTBERUFLICHES PERSONAL VERWALTUNGSPERSONAL IM HOEHEREN DIENST	5,0	1,0	4,0						1,0	
VERWALTUNGSPERSONAL IM GEHOB., MITTL., EINF. DIENST	214,2	12,0	202,2	81,5	2,0	10,0	5,0	5,0	170,7	4,0
ZUSAMMEN	219,2	13,0	206,2	81,5	2,0	10,0	5,0	5,0	171,7	4,0
BIBLIOTHEKSPERSONAL IM GEHOB., MITTL., EINF. DIENST	7,0		7,0	4,0		1,0	1,0		3,5	
ZUSAMMEN	7,0		7,0	4,0		1,0	1,0		3,5	
TECHNISCHES PERSONAL IM HOEHEREN DIENST	1,0	1,0								
TECHNISCHES PERSONAL IM GEHOB., MITTL., EINF. DIENST	94,0		94,0	6,0		2,0		2,0	107,0	8,0
ZUSAMMEN	95,0	1,0	94,0	6,0		2,0		2,0	107,0	8,0
SONSTIGES PERSONAL IM HOEHEREN DIENST	1,0		1,0							
SONSTIGES PERSONAL IM GEHOB., MITTL., EINF. DIENST	70,0	6,0	64,0	15,0	4,0	3,0		3,0	33,0	0,5
ZUSAMMEN	71,0	6,0	65,0	15,0	4,0	3,0		3,0	33,0	0,5
PFLEGEPERSONAL ARBEITER	3,0			46,0	4,0	31,0	31,0		190,5	9,5
AUSZUBILDENDE	229,0								5,0	5,0
HAUPTBERUFLICHES PERSONAL ZUSAMMEN	647,2	20,0	372,2	152,5	10,0	47,0	37,0	10,0	510,7	27,0
NEBENBERUFLICHES UND SONSTIGES PERSONAL SONSTIGE HILFSKRAEFTE	533,0									
VERW., TECHN. U. SONSTIGES PERSONAL INSGESAMT	1180,2	20,0	372,2	152,5	10,0	47,0	37,0	10,0	510,7	27,0
WIRTSCHAFTS- UND GESELL- SCHAFTSWISSENSCHAFTEN										
WIRTSCHAFTS- U. GESELL- SCHAFTSWISS. ALLGEMEIN										
HAUPTBERUFLICHES PERSONAL VERWALTUNGSPERSONAL IM HOEHEREN DIENST	3,0		3,0			1,0		1,0	3,0	
VERWALTUNGSPERSONAL IM GEHOB., MITTL., EINF. DIENST	532,5	5,0	527,5	191,5		26,5	8,0	18,5	466,5	22,0
ZUSAMMEN	535,5	5,0	530,5	191,5		27,5	8,0	19,5	469,5	22,0
BIBLIOTHEKSPERSONAL IM HOEHEREN DIENST	5,0	4,0	1,0						6,0	
BIBLIOTHEKSPERSONAL IM GEHOB., MITTL., EINF. DIENST	104,5	8,0	96,5	23,0		3,0	3,0		96,0	4,5
ZUSAMMEN	109,5	12,0	97,5	23,0		3,0	3,0		102,0	4,5
TECHNISCHES PERSONAL IM GEHOB., MITTL., EINF. DIENST	40,9	1,0	39,9	4,5	1,0	4,0		4,0	38,5	1,5
ZUSAMMEN	40,9	1,0	39,9	4,5	1,0	4,0		4,0	38,5	1,5

4 VERWALTUNGS-, TECHNISCHES UND SONSTIGES PERSONAL

4.3 VERWALTUNGS-, TECHNISCHES UND SONSTIGES PERSONAL NACH FAECHERGRUPPEN, LEHR- UND FORSCHUNGSBEREICHEN, BESCHAEFFTIGUNGSVERHAELTNIS SOWIE FINANZIERUNG UND ART DER STELLE 1980

FAECHERGRUPPE LEHR- UND FORSCHUNGSBEREICH ----- DIENSTBEZEICHNUNG	PERSONAL			DARUNTER TEILZEITBESCHAFFT.		PERSONEN, DIE NICHT AUS STELLENITITELN FINANZIERT WERDEN			STELLEN NACH DEM HAUSHALTS-/ STELLENPLAN	
	INS- GESAMT	BEAMTE	AN- GESTELLTE	ZUSAMMEN	M.WENIGER ALS DER HAELFTE D. REGEL- ARBEITS- ZEIT	ZUSAMMEN	DAVON		ZUSAMMEN	DARUNTER NICHT BESETZT
							AUS SON- STIGEN HAUSHALTS MITTELN	AUS DRITT- MITTELN		
HOCHSCHULEN INSGESAMT										
SONSTIGES PERSONAL IM HOEHEREN DIENST	1,0		1,0			1,0	0,5	0,5		
SONSTIGES PERSONAL IM GEHOB.,MITTL.,EINF.DIENST	40,0		40,0	16,0		9,0	2,0	7,0	10,0	
ZUSAMMEN	41,0		41,0	16,0		10,0	2,5	7,5	10,0	
ARBEITER AUSUBILDENDE	28,0			11,0		6,0	6,0		21,0	3,0
HAUPTBERUFLICHES PERSONAL ZUSAMMEN	758,9	18,0	708,9	246,0	1,0	50,5	19,5	31,0	644,0	31,0
NEBENBERUFLICHES UND SONSTIGES PERSONAL SONSTIGE HILFSKRAEFTE	1355,5									
VERW.,TECHN.U.SONSTIGES PERSONAL INSGESAMT	2114,4	18,0	708,9	246,0	1,0	50,5	19,5	31,0	644,0	31,0
POLITIK- UND SOZIAL- WISSENSCHAFTEN										
HAUPTBERUFLICHES PERSONAL VERWALTUNGSPERSONAL IM HOEHEREN DIENST	3,0	1,0	2,0			2,0		2,0		
VERWALTUNGSPERSONAL IM GEHOB.,MITTL.,EINF.DIENST	483,2	16,0	467,2	158,0	2,0	55,0	7,0	48,0	390,2	15,0
ZUSAMMEN	486,2	17,0	469,2	158,0	2,0	57,0	7,0	50,0	390,2	15,0
BIBLIOTHEKSPERSONAL IM HOEHEREN DIENST	3,0	3,0							6,0	1,0
BIBLIOTHEKSPERSONAL IM GEHOB.,MITTL.,EINF.DIENST	68,0	5,0	63,0	20,0	2,0	6,0	1,0	5,0	57,5	
ZUSAMMEN	71,0	8,0	63,0	20,0	2,0	6,0	1,0	5,0	63,5	1,0
TECHNISCHES PERSONAL IM HOEHEREN DIENST	4,0		4,0			4,0		4,0		
TECHNISCHES PERSONAL IM GEHOB.,MITTL.,EINF.DIENST	15,0	2,0	13,0	3,0					14,0	
ZUSAMMEN	19,0	2,0	17,0	3,0		4,0		4,0	14,0	
SONSTIGES PERSONAL IM GEHOB.,MITTL.,EINF.DIENST	23,0		23,0	13,0		2,0	1,0	1,0	9,0	0,5
ZUSAMMEN	23,0		23,0	13,0		2,0	1,0	1,0	9,0	0,5
ARBEITER HAUPTBERUFLICHES PERSONAL ZUSAMMEN	617,2	27,0	572,2	202,0	5,0	77,0	17,0	60,0	483,2	16,5
NEBENBERUFLICHES UND SONSTIGES PERSONAL SONSTIGE HILFSKRAEFTE	707,5									
VERW.,TECHN.U.SONSTIGES PERSONAL INSGESAMT	1324,7	27,0	572,2	202,0	5,0	77,0	17,0	60,0	483,2	16,5
SOZIALWESEN										
HAUPTBERUFLICHES PERSONAL VERWALTUNGSPERSONAL IM HOEHEREN DIENST	5,0	3,0	2,0			1,0		1,0	4,0	
VERWALTUNGSPERSONAL IM GEHOB.,MITTL.,EINF.DIENST	141,7	6,0	135,7	54,0	2,0	7,0	1,0	6,0	122,4	3,0
ZUSAMMEN	146,7	9,0	137,7	54,0	2,0	8,0	1,0	7,0	126,4	3,0
BIBLIOTHEKSPERSONAL IM GEHOB.,MITTL.,EINF.DIENST	20,5	1,0	19,5	3,5					20,0	
ZUSAMMEN	20,5	1,0	19,5	3,5					20,0	
TECHNISCHES PERSONAL IM GEHOB.,MITTL.,EINF.DIENST	26,0		26,0	4,0	1,0	2,0		2,0	24,0	1,5
ZUSAMMEN	26,0		26,0	4,0	1,0	2,0		2,0	24,0	1,5
SONSTIGES PERSONAL IM HOEHEREN DIENST	1,0		1,0			1,0	1,0			
SONSTIGES PERSONAL IM GEHOB.,MITTL.,EINF.DIENST	24,0		24,0	7,0		4,0		4,0	16,0	
ZUSAMMEN	25,0		25,0	7,0		5,0	1,0	4,0	16,0	
ARBEITER HAUPTBERUFLICHES PERSONAL ZUSAMMEN	240,2	10,0	208,2	77,0	7,0	17,0	4,0	13,0	203,4	4,5
NEBENBERUFLICHES UND SONSTIGES PERSONAL SONSTIGE HILFSKRAEFTE	303,0									
VERW.,TECHN.U.SONSTIGES PERSONAL INSGESAMT	543,2	10,0	208,2	77,0	7,0	17,0	4,0	13,0	203,4	4,5
RECHTSWISSENSCHAFT										
HAUPTBERUFLICHES PERSONAL VERWALTUNGSPERSONAL IM HOEHEREN DIENST	1,0	1,0							4,0	2,0
VERWALTUNGSPERSONAL IM GEHOB.,MITTL.,EINF.DIENST	798,0	8,0	790,0	270,0	9,0	17,0	10,0	7,0	718,0	30,0
ZUSAMMEN	799,0	9,0	790,0	270,0	9,0	17,0	10,0	7,0	722,0	32,0
BIBLIOTHEKSPERSONAL IM HOEHEREN DIENST	9,0	5,0	4,0						7,0	
BIBLIOTHEKSPERSONAL IM GEHOB.,MITTL.,EINF.DIENST	169,0	23,0	146,0	47,0	2,0	1,0		1,0	150,5	2,5
ZUSAMMEN	178,0	28,0	150,0	47,0	2,0	1,0		1,0	157,5	2,5
TECHNISCHES PERSONAL IM GEHOB.,MITTL.,EINF.DIENST	9,0		9,0	2,0		1,0	1,0		6,5	
ZUSAMMEN	9,0		9,0	2,0		1,0	1,0		6,5	

4 VERWALTUNGS- TECHNISCHES UND SONSTIGES PERSONAL

4.3 VERWALTUNGS-, TECHNISCHES UND SONSTIGES PERSONAL NACH FACHGRUPPEN, LEHR- UND FORSCHUNGSBEREICHEN, BESCHAFTIGUNGSVERHAELTNIS SOWIE FINANZIERUNG UND ART DER STELLE 1980

FACHGRUPPE LEHR- UND FORSCHUNGSBEREICH DIENSTBEZEICHNUNG	PERSONAL			DARUNTER TEILZEITBESCHAEFTE		PERSONEN, DIE NICHT AUS STELLEN TITELN FINANZIERT WERDEN DARVON			STELLEN NACH DEM HAUSHALTS-/ STELLENPLAN	
	INS- GESAMT	BEAMTE	AN- GESTELLTE	ZUSAMMEN	M.WENIGER ALS DER HAELFTE D. REGEL- ARBEITS- ZEIT	ZUSAMMEN	AUS SON- STIGEN HAUSHALTS MITTELN	AUS DRITT- MITTELN	ZUSAMMEN	DARUNTER NICHT BESETZT
HOCHSCHULEN INSGESAMT										
SONSTIGES PERSONAL IM HOEHEREN DIENST	4,0	3,0	1,0	1,0					3,0	1,0
SONSTIGES PERSONAL IM GEOB.,MITTL.,EINF.DIENST	41,0		41,0	24,0		2,0	2,0		17,5	1,5
ZUSAMMEN	45,0	3,0	42,0	25,0		2,0	2,0		20,5	2,5
ARBEITER HAUPTBERUFLICHES PERSONAL	70,0			43,0	13,0	23,0	23,0		33,5	1,5
ZUSAMMEN	1101,0	40,0	991,0	387,0	24,0	44,0	36,0	8,0	940,0	38,5
NEBENBERUFLICHES UND SONSTIGES PERSONAL SONSTIGE HILFSKRAEFTE	978,0									
VERW.,TECHN.U.SONSTIGES PERSONAL INSGESAMT	2079,0	40,0	991,0	387,0	24,0	44,0	36,0	8,0	940,0	38,5
VERWALTUNGSWISS., VERWALTUNGSWESEN										
HAUPTBERUFLICHES PERSONAL VERWALTUNGSPERSONAL IM HOEHEREN DIENST	10,8	8,8	2,0						9,0	
VERWALTUNGSPERSONAL IM GEOB.,MITTL.,EINF.DIENST	210,8	73,8	137,0	29,0	8,0	2,0	2,0		194,0	19,5
ZUSAMMEN	221,6	82,6	139,0	29,0	8,0	2,0	2,0		203,0	19,5
BIBLIOTHEKSPERSONAL IM GEOB.,MITTL.,EINF.DIENST	12,0	1,0	11,0	1,0					12,5	4,0
ZUSAMMEN	12,0	1,0	11,0	1,0					12,5	4,0
TECHNISCHES PERSONAL IM GEOB.,MITTL.,EINF.DIENST	1,0		1,0						1,0	
ZUSAMMEN	1,0		1,0						1,0	
SONSTIGES PERSONAL IM GEOB.,MITTL.,EINF.DIENST	23,0	13,0	10,0	4,0					18,0	2,5
ZUSAMMEN	23,0	13,0	10,0	4,0					18,0	2,5
PFLEGEPERSONAL ARBEITER	147,0			30,5	7,0	12,0	12,0		133,5	13,5
PRAKTIKANTEN AUSZUBILDENDE	1,0								2,0	
ZUSAMMEN	1,0								1,0	
HAUPTBERUFLICHES PERSONAL ZUSAMMEN	407,6	96,6	161,0	64,5	15,0	14,0	14,0		371,0	39,5
VERW.,TECHN.U.SONSTIGES PERSONAL INSGESAMT	407,6	96,6	161,0	64,5	15,0	14,0	14,0		371,0	39,5
WIRTSCHAFTSWISSEN- SCHAFTEN										
HAUPTBERUFLICHES PERSONAL VERWALTUNGSPERSONAL IM HOEHEREN DIENST	4,0		4,0			1,0		1,0	4,0	1,0
VERWALTUNGSPERSONAL IM GEOB.,MITTL.,EINF.DIENST	509,0	1,0	508,0	155,0	1,0	33,5	10,0	23,5	433,5	32,5
ZUSAMMEN	513,0	1,0	512,0	155,0	1,0	34,5	10,0	24,5	437,5	33,5
BIBLIOTHEKSPERSONAL IM HOEHEREN DIENST	1,0		1,0						1,0	
BIBLIOTHEKSPERSONAL IM GEOB.,MITTL.,EINF.DIENST	28,0	2,0	26,0	12,0					23,0	
ZUSAMMEN	29,0	2,0	27,0	12,0					24,0	
TECHNISCHES PERSONAL IM HOEHEREN DIENST	1,0		1,0							
TECHNISCHES PERSONAL IM GEOB.,MITTL.,EINF.DIENST	32,0	1,0	31,0	2,0		3,0		3,0	31,0	2,5
ZUSAMMEN	33,0	1,0	32,0	2,0		3,0		3,0	31,0	2,5
SONSTIGES PERSONAL IM HOEHEREN DIENST	13,0		13,0						13,0	
SONSTIGES PERSONAL IM GEOB.,MITTL.,EINF.DIENST	12,5		12,5	7,0		4,0		4,0	6,0	
ZUSAMMEN	25,5		25,5	7,0		4,0		4,0	19,0	
ARBEITER AUSZUBILDENDE	19,5		2,0	8,0		7,0	6,0	1,0	11,0	
ZUSAMMEN	2,0		2,0						2,0	
HAUPTBERUFLICHES PERSONAL ZUSAMMEN	622,0	4,0	598,5	184,0	1,0	48,5	16,0	32,5	524,5	36,0
NEBENBERUFLICHES UND SONSTIGES PERSONAL SONSTIGE HILFSKRAEFTE	349,0									
VERW.,TECHN.U.SONSTIGES PERSONAL INSGESAMT	971,0	4,0	598,5	184,0	1,0	48,5	16,0	32,5	524,5	36,0
WIRTSCHAFTSING.- WESEN										
HAUPTBERUFLICHES PERSONAL VERWALTUNGSPERSONAL IM GEOB.,MITTL.,EINF.DIENST	18,5	1,0	17,5	1,5					19,5	2,0
ZUSAMMEN	18,5	1,0	17,5	1,5					19,5	2,0
BIBLIOTHEKSPERSONAL IM GEOB.,MITTL.,EINF.DIENST	2,0		2,0						2,0	
ZUSAMMEN	2,0		2,0						2,0	
TECHNISCHES PERSONAL IM GEOB.,MITTL.,EINF.DIENST	26,0	1,0	25,0	1,0					29,0	3,0
ZUSAMMEN	26,0	1,0	25,0	1,0					29,0	3,0
SONSTIGES PERSONAL IM GEOB.,MITTL.,EINF.DIENST	10,0		10,0	2,0		3,0		3,0	7,0	
ZUSAMMEN	10,0		10,0	2,0		3,0		3,0	7,0	

4 VERWALTUNGS-, TECHNISCHES UND SONSTIGES PERSONAL

4.3 VERWALTUNGS-, TECHNISCHES UND SONSTIGES PERSONAL NACH FACHERGRUPPEN, LEHR- UND FORSCHUNGSBEREICHEN, BESCHAEFFTIGUNGSVERHAELTNIS SOWIE FINANZIERUNG UND ART DER STELLE 1980

FAECHERGRUPPE LEHR- UND FORSCHUNGSBEREICH DIENSTBEZEICHNUNG	PERSONAL			DARUNTER TEILZEITBESCHAEFFT.		PERSONEN, DIE NICHT AUS STELLENTITELN FINANZIERT WERDEN			STELLEN NACH DEM HAUSHALTS-/ STELLENPLAN	
	INS- GESAMT	BEAMTE	AN- GESTELLTE	ZUSAMMEN	M.WENIGER ALS DER HAELFTE D. REGEL- ARBEITS- ZEIT	ZUSAMMEN	DAVON		ZUSAMMEN	DARUNTER NICHT BESETZT
							AUS SON- STIGEN HAUSHALTS MITTELEN	AUS DRITT- MITTELEN		
HOCHSCHULEN INSGESAMT										
ARBEITER	30,5			16,0	1,0	5,0	5,0		22,5	1,5
HAUPTBERUFLICHES PERSONAL ZUSAMMEN	87,0	2,0	54,5	20,5	1,0	8,0	5,0	3,0	80,0	6,5
VERW.,TECHN.U.SONSTIGES PERSONAL INSGESAMT	87,0	2,0	54,5	20,5	1,0	8,0	5,0	3,0	80,0	6,5
WIRTSCHAFTS-UND GESELL- SCHAFTSWISS. ZUSAMMEN										
HAUPTBERUFLICHES PERSONAL										
VERWALTUNGSPERSONAL IM HOEHEREN DIENST	26,8	13,8	13,0			5,0		5,0	24,0	3,0
VERWALTUNGSPERSONAL IM GEHOB.,MITTL.,EINF.DIENST ZUSAMMEN	2693,7 2720,5	110,8 124,6	2582,9 2595,9	859,0 859,0	22,0 22,0	141,0 146,0	38,0 38,0	103,0 108,0	2344,1 2368,1	124,0 127,0
BIBLIOTHEKSPERSONAL IM HOEHEREN DIENST	18,0	12,0	6,0						20,0	1,0
BIBLIOTHEKSPERSONAL IM GEHOB.,MITTL.,EINF.DIENST ZUSAMMEN	404,0 422,0	40,0 52,0	364,0 370,0	106,5 106,5	4,0 4,0	10,0 10,0	4,0 4,0	6,0 6,0	361,5 381,5	11,0 12,0
TECHNISCHES PERSONAL IM HOEHEREN DIENST	5,0		5,0			4,0		4,0		
TECHNISCHES PERSONAL IM GEHOB.,MITTL.,EINF.DIENST ZUSAMMEN	149,9 154,9	5,0 5,0	144,9 149,9	16,5 16,5	2,0 2,0	10,0 14,0	1,0 1,0	9,0 13,0	144,0 144,0	8,5 8,5
SONSTIGES PERSONAL IM HOEHEREN DIENST	19,0	3,0	16,0	1,0		2,0	1,5	0,5	16,0	1,0
SONSTIGES PERSONAL IM GEHOB.,MITTL.,EINF.DIENST ZUSAMMEN	173,5 192,5	13,0 16,0	160,5 176,5	73,0 74,0		24,0 26,0	5,0 6,5	19,0 19,5	83,5 99,5	4,5 5,5
PFLEGEPERSONAL	1,0									
ARBEITER	335,0			125,0	26,0	63,0	62,0	1,0	245,0	19,5
PRAKTIKANTEN	1,0								2,0	
AUSZUBILDENDE	7,0		2,0						6,0	
HAUPTBERUFLICHES PERSONAL ZUSAMMEN	3833,9	197,6	3294,3	1181,0	54,0	259,0	111,5	147,5	3246,1	172,5
NEBENBERUFLICHES UND SONSTIGES PERSONAL										
SONSTIGE HILFSKRAEFTE	3693,0									
VERW.,TECHN.U.SONSTIGES PERSONAL INSGESAMT	7526,9	197,6	3294,3	1181,0	54,0	259,0	111,5	147,5	3246,1	172,5
MATHEMATIK, NATURWISSENSCHAFTEN										
MATHEMATIK, NATUR- WISSENSCHAFTEN ALLGEM.										
HAUPTBERUFLICHES PERSONAL										
VERWALTUNGSPERSONAL IM GEHOB.,MITTL.,EINF.DIENST ZUSAMMEN	219,8 219,8	5,0 5,0	214,8 214,8	86,5 86,5	1,0 1,0	15,0 15,0	2,0 2,0	13,0 13,0	194,3 194,3	18,5 18,5
BIBLIOTHEKSPERSONAL IM GEHOB.,MITTL.,EINF.DIENST ZUSAMMEN	18,0 18,0	1,0 1,0	17,0 17,0	4,0 4,0					13,5 13,5	1,0 1,0
TECHNISCHES PERSONAL IM HOEHEREN DIENST	6,0	5,0	1,0	1,0						
TECHNISCHES PERSONAL IM GEHOB.,MITTL.,EINF.DIENST ZUSAMMEN	125,0 131,0	2,0 7,0	123,0 124,0	8,0 9,0		38,0 38,0		38,0 38,0	98,0 98,0	7,0 7,0
SONSTIGES PERSONAL IM HOEHEREN DIENST	1,0		1,0						1,0	
SONSTIGES PERSONAL IM GEHOB.,MITTL.,EINF.DIENST ZUSAMMEN	14,0 15,0		14,0 15,0	8,0 8,0		1,0 1,0		1,0 1,0	5,0 6,0	
ARBEITER	59,0			15,0	1,0	6,0	6,0		46,0	1,0
AUSZUBILDENDE	7,0								7,0	
HAUPTBERUFLICHES PERSONAL ZUSAMMEN	449,8	13,0	370,8	122,5	2,0	60,0	8,0	52,0	364,8	27,5
NEBENBERUFLICHES UND SONSTIGES PERSONAL										
SONSTIGE HILFSKRAEFTE	403,5									
VERW.,TECHN.U.SONSTIGES PERSONAL INSGESAMT	853,3	13,0	370,8	122,5	2,0	60,0	8,0	52,0	364,8	27,5
MATHEMATIK										
HAUPTBERUFLICHES PERSONAL										
VERWALTUNGSPERSONAL IM HOEHEREN DIENST	3,0	1,0	2,0			1,0	1,0		1,0	
VERWALTUNGSPERSONAL IM GEHOB.,MITTL.,EINF.DIENST ZUSAMMEN	359,0 362,0	2,0 3,0	357,0 359,0	129,0 129,0		5,0 6,0	3,0 4,0	2,0 2,0	295,0 296,0	13,0 13,0
BIBLIOTHEKSPERSONAL IM GEHOB.,MITTL.,EINF.DIENST ZUSAMMEN	19,0 19,0		19,0 19,0	10,0 10,0					13,5 13,5	
TECHNISCHES PERSONAL IM HOEHEREN DIENST									2,0	
TECHNISCHES PERSONAL IM GEHOB.,MITTL.,EINF.DIENST ZUSAMMEN	60,0 60,0	2,0 2,0	58,0 58,0	4,0 4,0	2,0 2,0	8,0 8,0		8,0 8,0	58,5 60,5	3,0 3,0

4 VERWALTUNGS-, TECHNISCHES UND SONSTIGES PERSONAL

4.3 VERWALTUNGS-, TECHNISCHES UND SONSTIGES PERSONAL NACH FACHGRUPPEN, LEHR- UND FORSCHUNGSBEREICHEN, BESCHAFTIGUNGSVERHAELTNIS SOWIE FINANZIERUNG UND ART DER STELLE 1980

FACHGRUPPE LEHR- UND FORSCHUNGSBEREICH ----- DIENSTBEZEICHNUNG	PERSONAL			DARUNTER TEILZEITBESCHAFT.		PERSONEN, DIE NICHT AUS STELLEN-TITELN FINANZIERT WERDEN			STELLEN NACH DEM HAUSHALTS-/ STELLENPLAN	
	INS- GESAMT	BEAMTE	AN- GESTELLTE	ZUSAMMEN	M. WENIGER ALS DER HAELFTE D. REGEL- ARBEITS- ZEIT	ZUSAMMEN	DAVON		ZUSAMMEN	DARUNTER NICHT BESETZT
							AUS SON- STIGEN HAUSHALTS MITTELN	AUS DRITT- MITTELN		
HOCHSCHULEN INSGESAMT										
SONSTIGES PERSONAL IM GEOB., MITTL., EINF. DIENST	2,0		2,0	1,0					1,5	
ZUSAMMEN	2,0		2,0	1,0					1,5	
ARBEITER AUSZUBILDENDE	31,0 5,0			16,0	2,0	11,0	10,0	1,0	17,0	5,0
HAUPTBERUFLICHES PERSONAL ZUSAMMEN	479,0	5,0	441,0	160,0	4,0	25,0	14,0	11,0	393,5	16,0
NEBENBERUFLICHES UND SONSTIGES PERSONAL SONSTIGE HILFSKRAEFTE	1167,0									
VERW., TECHN. U. SONSTIGES PERSONAL INSGESAMT	1646,0	5,0	441,0	160,0	4,0	25,0	14,0	11,0	393,5	16,0
INFORMATIK										
HAUPTBERUFLICHES PERSONAL VERWALTUNGSPERSONAL IM GEOB., MITTL., EINF. DIENST	127,0	2,0	125,0	40,0	2,0	14,0	2,0	12,0	93,7	5,3
ZUSAMMEN	127,0	2,0	125,0	40,0	2,0	14,0	2,0	12,0	93,7	5,3
BIBLIOTHEKSPERSONAL IM GEOB., MITTL., EINF. DIENST	8,0		8,0	2,0					7,0	0,5
ZUSAMMEN	8,0		8,0	2,0					7,0	0,5
TECHNISCHES PERSONAL IM HOEHEREN DIENST	17,0		17,0			9,0		9,0	7,0	
TECHNISCHES PERSONAL IM GEOB., MITTL., EINF. DIENST	180,0	3,0	177,0	13,0	3,0	18,0		18,0	182,5	22,7
ZUSAMMEN	197,0	3,0	194,0	13,0	3,0	27,0		27,0	189,5	22,7
SONSTIGES PERSONAL IM GEOB., MITTL., EINF. DIENST	1,5		1,5						1,0	
ZUSAMMEN	1,5		1,5						1,0	
PFLEGEPERSONAL ARBEITER	1,0 6,0		1,0	1,0		2,0	2,0		1,0	
AUSZUBILDENDE	12,0		12,0			6,0		6,0	6,0	
HAUPTBERUFLICHES PERSONAL ZUSAMMEN	352,5	5,0	341,5	56,0	5,0	49,0	4,0	45,0	298,2	28,5
NEBENBERUFLICHES UND SONSTIGES PERSONAL SONSTIGE HILFSKRAEFTE	466,0									
VERW., TECHN. U. SONSTIGES PERSONAL INSGESAMT	818,5	5,0	341,5	56,0	5,0	49,0	4,0	45,0	298,2	28,5
PHYSIK, ASTRONOMIE										
HAUPTBERUFLICHES PERSONAL VERWALTUNGSPERSONAL IM HOEHEREN DIENST	6,0	5,0	1,0			1,0		1,0	5,0	
VERWALTUNGSPERSONAL IM GEOB., MITTL., EINF. DIENST	629,3	10,0	619,3	163,0		19,0	8,0	11,0	552,3	21,0
ZUSAMMEN	635,3	15,0	620,3	163,0		20,0	8,0	12,0	557,3	21,0
BIBLIOTHEKSPERSONAL IM GEOB., MITTL., EINF. DIENST	25,0	1,0	24,0	6,0					24,0	2,7
ZUSAMMEN	25,0	1,0	24,0	6,0					24,0	2,7
TECHNISCHES PERSONAL IM HOEHEREN DIENST	70,0		70,0	13,0		29,0		29,0	41,0	2,0
TECHNISCHES PERSONAL IM GEOB., MITTL., EINF. DIENST	1830,0	10,0	1820,0	90,5	1,0	149,0	4,0	145,0	1766,0	61,2
ZUSAMMEN	1900,0	10,0	1890,0	103,5	1,0	178,0	4,0	174,0	1807,0	63,2
SONSTIGES PERSONAL IM GEOB., MITTL., EINF. DIENST	26,0	3,0	23,0	5,0		3,0		3,0	11,5	
ZUSAMMEN	26,0	3,0	23,0	5,0		3,0		3,0	11,5	
PFLEGEPERSONAL ARBEITER	5,0 768,0			76,0	5,0	93,0	67,0	26,0	615,5	23,0
PRAKTIKANTEN	2,0								1,0	
AUSZUBILDENDE	445,0		27,0			2,0	2,0		465,0	33,0
HAUPTBERUFLICHES PERSONAL ZUSAMMEN	3806,3	29,0	2584,3	353,5	6,0	296,0	81,0	215,0	3481,3	142,9
NEBENBERUFLICHES UND SONSTIGES PERSONAL SONSTIGE HILFSKRAEFTE	1246,0									
VERW., TECHN. U. SONSTIGES PERSONAL INSGESAMT	5052,3	29,0	2584,3	353,5	6,0	296,0	81,0	215,0	3481,3	142,9
CHEMIE										
HAUPTBERUFLICHES PERSONAL VERWALTUNGSPERSONAL IM HOEHEREN DIENST	10,0	9,0	1,0						9,0	
VERWALTUNGSPERSONAL IM GEOB., MITTL., EINF. DIENST	661,6	12,3	649,3	190,0	6,0	32,0	6,0	26,0	578,2	25,9
ZUSAMMEN	671,6	21,3	650,3	190,0	6,0	32,0	6,0	26,0	587,2	25,9
BIBLIOTHEKSPERSONAL IM HOEHEREN DIENST	1,0	1,0							1,0	
BIBLIOTHEKSPERSONAL IM GEOB., MITTL., EINF. DIENST	25,0	1,0	24,0	4,0					25,0	2,7
ZUSAMMEN	26,0	2,0	24,0	4,0					26,0	2,7
TECHNISCHES PERSONAL IM HOEHEREN DIENST	33,0	1,0	32,0	1,0	1,0	7,0		7,0	26,0	1,0
TECHNISCHES PERSONAL IM GEOB., MITTL., EINF. DIENST	2385,8	21,3	2364,5	148,0	4,0	182,0	15,0	167,0	2273,0	118,6
ZUSAMMEN	2418,8	22,3	2396,5	149,0	5,0	189,0	15,0	174,0	2299,0	119,6

4 VERWALTUNGS-, TECHNISCHES UND SONSTIGES PERSONAL

4.3 VERWALTUNGS-, TECHNISCHES UND SONSTIGES PERSONAL NACH FACHERGRUPPEN, LEHR- UND FORSCHUNGSBEREICHEN, BESCHAFTIGUNGSVERHAELTNIS SOWIE FINANZIERUNG UND ART DER STELLE 1980

FACHERGRUPPE LEHR- UND FORSCHUNGSBEREICH DIENSTBEZEICHNUNG	PERSONAL			DARUNTER TEILZEITBESCHAFT.		PERSONEN, DIE NICHT AUS STELLENTITELN FINANZIERT WERDEN			STELLEN NACH DEM HAUSHALTS-/ STELLENPLAN	
	INS- GESAMT	BEAMTE	AN- GESTELLTE	ZUSAMMEN	M. WENIGER ALS DER HAELFTE D. REGEL- ARBEITS- ZEIT	ZUSAMMEN	DAVON		ZUSAMMEN	DARUNTER NICHT BESETZT
							AUS- SON- STIGEN HAUSHALTS MITTELN	AUS DRITT- MITTELN		
HOCHSCHULEN INSGESAMT										
SONSTIGES PERSONAL IM HOEHEREN DIENST	1,0	1,0							1,0	
SONSTIGES PERSONAL IM GEOB., MITTL., EINF. DIENST	72,0	4,0	68,0	18,0		14,0		14,0	61,0	
ZUSAMMEN	73,0	5,0	68,0	18,0		14,0		14,0	62,0	
ARBEITER PRAKTIKANTEN	772,5			167,0	3,0	105,0	93,0	12,0	584,5	15,7
AUSZUBILDENDE	9,0								8,0	
HAUPTBERUFLICHES PERSONAL	615,0		42,0			3,0	1,0	2,0	653,0	48,0
ZUSAMMEN	4585,9	50,6	3180,6	528,0	14,0	343,0	115,0	228,0	4219,7	211,9
NEBENBERUFLICHES UND SONSTIGES PERSONAL SONSTIGE HILFSKRAEFTE	981,5									
VERW., TECHN.-U. SONSTIGES PERSONAL INSGESAMT	5567,4	50,6	3180,8	528,0	14,0	343,0	115,0	228,0	4219,7	211,9
PHARMAZIE										
HAUPTBERUFLICHES PERSONAL VERWALTUNGSPERSONAL IM GEOB., MITTL., EINF. DIENST	109,0	1,0	108,0	22,0	1,0	1,0		1,0	101,5	2,5
ZUSAMMEN	109,0	1,0	108,0	22,0	1,0	1,0		1,0	101,5	2,5
BIBLIOTHEKSPERSONAL IM GEOB., MITTL., EINF. DIENST	3,0		3,0	2,0					4,0	2,0
ZUSAMMEN	3,0		3,0	2,0					4,0	2,0
TECHNISCHES PERSONAL IM HOEHEREN DIENST	5,0		5,0			5,0		5,0		
TECHNISCHES PERSONAL IM GEOB., MITTL., EINF. DIENST	366,0		366,0	37,0	1,0	29,0	10,0	19,0	346,5	31,5
ZUSAMMEN	371,0		371,0	37,0	1,0	34,0	10,0	24,0	346,5	31,5
SONSTIGES PERSONAL IM HOEHEREN DIENST	15,0		15,0						16,0	1,0
SONSTIGES PERSONAL IM GEOB., MITTL., EINF. DIENST	4,0		4,0						5,0	
ZUSAMMEN	19,0		19,0						21,0	1,0
ARBEITER AUSZUBILDENDE	143,5			31,0		32,0	29,0	3,0	113,0	10,0
HAUPTBERUFLICHES PERSONAL	39,0		2,0						40,0	4,0
ZUSAMMEN	684,5	1,0	503,0	92,0	2,0	67,0	39,0	28,0	626,0	51,0
NEBENBERUFLICHES UND SONSTIGES PERSONAL SONSTIGE HILFSKRAEFTE	52,0									
VERW., TECHN.-U. SONSTIGES PERSONAL INSGESAMT	736,5	1,0	503,0	92,0	2,0	67,0	39,0	28,0	626,0	51,0
BIOLOGIE										
HAUPTBERUFLICHES PERSONAL VERWALTUNGSPERSONAL IM HOEHEREN DIENST	4,0	1,0	3,0	1,0		3,0		3,0	3,0	1,0
VERWALTUNGSPERSONAL IM GEOB., MITTL., EINF. DIENST	504,8	21,0	483,8	172,0	2,0	54,0	15,0	39,0	395,8	10,5
ZUSAMMEN	508,8	22,0	486,8	173,0	2,0	57,0	15,0	42,0	398,8	11,5
BIBLIOTHEKSPERSONAL IM HOEHEREN DIENST	7,0	7,0							7,0	
BIBLIOTHEKSPERSONAL IM GEOB., MITTL., EINF. DIENST	42,0	2,0	40,0	9,0		6,0	1,0	5,0	35,5	3,0
ZUSAMMEN	49,0	9,0	40,0	9,0		6,0	1,0	5,0	42,5	3,0
TECHNISCHES PERSONAL IM HOEHEREN DIENST	5,0	1,0	4,0			1,0		1,0	3,0	
TECHNISCHES PERSONAL IM GEOB., MITTL., EINF. DIENST	1819,0	18,0	1801,0	241,0	7,0	226,0	33,0	193,0	1593,0	74,7
ZUSAMMEN	1824,0	19,0	1805,0	241,0	7,0	227,0	33,0	194,0	1596,0	74,7
SONSTIGES PERSONAL IM GEOB., MITTL., EINF. DIENST	100,0	9,0	91,0	23,0		20,0	4,0	16,0	58,5	1,0
ZUSAMMEN	100,0	9,0	91,0	23,0		20,0	4,0	16,0	58,5	1,0
ARBEITER PRAKTIKANTEN	1022,0			137,0	11,0	199,0	167,0	32,0	777,9	18,0
AUSZUBILDENDE	18,0		15,0			2,0	1,0	1,0	17,0	12,0
HAUPTBERUFLICHES PERSONAL	170,0								170,0	
ZUSAMMEN	3691,8	59,0	2437,8	583,0	20,0	511,0	221,0	290,0	3067,7	120,2
NEBENBERUFLICHES UND SONSTIGES PERSONAL SONSTIGE HILFSKRAEFTE	854,0									
VERW., TECHN.-U. SONSTIGES PERSONAL INSGESAMT	4545,8	59,0	2437,8	583,0	20,0	511,0	221,0	290,0	3067,7	120,2
GEOWISSENSCHAFTEN (OHNE GEOGRAPHIE)										
HAUPTBERUFLICHES PERSONAL VERWALTUNGSPERSONAL IM HOEHEREN DIENST	2,0	2,0							2,0	
VERWALTUNGSPERSONAL IM GEOB., MITTL., EINF. DIENST	230,4	3,0	227,4	64,0	1,0	19,0	3,0	16,0	200,4	8,5
ZUSAMMEN	232,4	5,0	227,4	64,0	1,0	19,0	3,0	16,0	202,4	8,5
BIBLIOTHEKSPERSONAL IM HOEHEREN DIENST	3,0	2,0	1,0			1,0		1,0	2,0	

4 VERWALTUNGS-, TECHNISCHES UND SONSTIGES PERSONAL

4.3 VERWALTUNGS-, TECHNISCHES UND SONSTIGES PERSONAL NACH FACHERGRUPPEN, LEHR- UND FORSCHUNGSBEREICHEN, BESCHAFTIGUNGSVERHAELTNIS SOWIE FINANZIERUNG UND ART DER STELLE 1980

FACHERGRUPPE ----- LEHR- UND FORSCHUNGSBEREICH ----- DIENSTBEZEICHNUNG	PERSONAL			DARUNTER TEILZEITBESCHAFT.		PERSONEN, DIE NICHT AUS STELLENITELN FINANZIERT WERDEN			STELLEN NACH DEM HAUSHALTS-/ STELLENPLAN	
	INS- GESAMT	BEAMTE	AN- GESTELLTE	ZUSAMMEN	M.WENIGER ALS DER HAELFTE D. REGEL- ARBEITS- ZEIT	ZUSAMMEN	DAVON		ZUSAMMEN	DARUNTER NICHT BESETZT
							AUS SON- STIGEN HAUSHALTS MITTELN	AUS DRITT- MITTELN		
HOCHSCHULEN INSGESAMT										
BIBLIOTHEKSPERSONAL IM GEHOB.,MITTL.,EINF.DIENST ZUSAMMEN	14,0 17,0		14,0 15,0	1,0 1,0					13,0 15,0	0,5 0,5
TECHNISCHES PERSONAL IM HOEHEREN DIENST	9,0	2,0	7,0						1,0	
TECHNISCHES PERSONAL IM GEHOB.,MITTL.,EINF.DIENST ZUSAMMEN	621,0 630,0	6,0 8,0	615,0 622,0	65,0 65,0	5,0 5,0	89,0 89,0	4,0 4,0	85,0 85,0	533,0 534,0	18,5 18,5
SONSTIGES PERSONAL IM GEHOB.,MITTL.,EINF.DIENST ZUSAMMEN	10,0 10,0		10,0 10,0	2,0 2,0					4,0 4,0	
ARBEITER PRAKTIKANTEN AUSZUBILDENDE	168,0 1,0 92,0			29,0	2,0	41,0	32,0	9,0	119,0 1,0 98,0	5,5 1,0 6,0
HAUPTBERUFLICHES PERSONAL ZUSAMMEN	1150,4	15,0	880,4	161,0	8,0	150,0	39,0	111,0	973,4	39,0
NEBENBERUFLICHES UND SONSTIGES PERSONAL SONSTIGE HILFSKRAEFTE	551,0									
VERW.,TECHN.U.-SONSTIGES PERSONAL INSGESAMT	1701,4	15,0	880,4	161,0	8,0	150,0	39,0	111,0	973,4	39,0
GEOGRAPHIE										
HAUPTBERUFLICHES PERSONAL VERWALTUNGSPERSONAL IM HOEHEREN DIENST	1,0		1,0						1,0	
VERWALTUNGSPERSONAL IM GEHOB.,MITTL.,EINF.DIENST ZUSAMMEN	156,1 157,1	1,0 1,0	155,1 156,1	54,5 54,5	2,0 2,0	6,0 6,0	2,0 2,0	4,0 4,0	134,1 135,1	5,0 5,0
BIBLIOTHEKSPERSONAL IM HOEHEREN DIENST	2,0	2,0							2,0	
BIBLIOTHEKSPERSONAL IM GEHOB.,MITTL.,EINF.DIENST ZUSAMMEN	27,0 29,0	2,0 4,0	25,0 25,0	6,0 6,0					22,5 24,5	
TECHNISCHES PERSONAL IM GEHOB.,MITTL.,EINF.DIENST ZUSAMMEN	136,0 136,0	1,0 1,0	135,0 135,0	15,0 15,0		17,0 17,0		17,0 17,0	114,0 114,0	2,5 2,5
SONSTIGES PERSONAL IM GEHOB.,MITTL.,EINF.DIENST ZUSAMMEN	16,0 16,0	1,0 1,0	15,0 15,0	8,0 8,0		1,0 1,0		1,0 1,0	6,0 6,0	
ARBEITER AUSZUBILDENDE HAUPTBERUFLICHES PERSONAL ZUSAMMEN	33,0 1,0 372,1			14,0	5,0	16,0	15,0	1,0	10,0 1,0 290,6	10,0 1,0 7,5
NEBENBERUFLICHES UND SONSTIGES PERSONAL SONSTIGE HILFSKRAEFTE	387,0									
VERW.,TECHN.U.-SONSTIGES PERSONAL INSGESAMT	759,1	7,0	331,1	97,5	7,0	40,0	17,0	23,0	290,6	7,5
MATHEMATIK,NATUR- WISSENSCHAFTEN ZUSAMMEN										
HAUPTBERUFLICHES PERSONAL VERWALTUNGSPERSONAL IM HOEHEREN DIENST	26,0	18,0	8,0	1,0		5,0	1,0	4,0	21,0	1,0
VERWALTUNGSPERSONAL IM GEHOB.,MITTL.,EINF.DIENST ZUSAMMEN	2997,0 3023,0	57,3 75,3	2939,7 2947,7	921,0 922,0	15,0 15,0	165,0 170,0	41,0 42,0	124,0 128,0	2545,3 2566,3	110,2 111,2
BIBLIOTHEKSPERSONAL IM HOEHEREN DIENST	13,0	12,0	1,0			1,0		1,0	12,0	
BIBLIOTHEKSPERSONAL IM GEHOB.,MITTL.,EINF.DIENST ZUSAMMEN	181,0 194,0	7,0 19,0	174,0 175,0	44,0 44,0		6,0 7,0	1,0 1,0	5,0 6,0	158,0 170,0	12,4 12,4
TECHNISCHES PERSONAL IM HOEHEREN DIENST	145,0	9,0	136,0	15,0	1,0	51,0		51,0	80,0	3,0
TECHNISCHES PERSONAL IM GEHOB.,MITTL.,EINF.DIENST ZUSAMMEN	7522,8 7667,8	63,3 72,3	7459,5 7595,5	621,5 636,5	23,0 24,0	756,0 807,0	66,0 66,0	690,0 741,0	6964,5 7044,5	339,7 342,7
SONSTIGES PERSONAL IM HOEHEREN DIENST	17,0	1,0	16,0						18,0	1,0
SONSTIGES PERSONAL IM GEHOB.,MITTL.,EINF.DIENST ZUSAMMEN	245,5 262,5	17,0 18,0	228,5 244,5	65,0 65,0		39,0 39,0	4,0 4,0	35,0 35,0	153,5 171,5	1,0 2,0
PFLEGEPERSONAL ARBEITER PRAKTIKANTEN AUSZUBILDENDE HAUPTBERUFLICHES PERSONAL ZUSAMMEN	6,0 3003,0 30,0 1386,0 15572,3		1,0	486,0	29,0	505,0	421,0	84,0	2283,9 27,0 1452,0 13715,2	73,2 27,0 103,0 644,5

4 VERWALTUNGS-, TECHNISCHES UND SONSTIGES PERSONAL

4.3 VERWALTUNGS-, TECHNISCHES UND SONSTIGES PERSONAL NACH FAECHERGRUPPEN, LEHR- UND FORSCHUNGSBEREICHEN, BESCHAEFFTIGUNGSVERHAELTNIS SOWIE FINANZIERUNG UND ART DER STELLE 1980

FAECHERGRUPPE LEHR- UND FORSCHUNGSBEREICH DIENSTBEZEICHNUNG	PERSONAL			DARUNTER TEILZEITBESCHAEFFT.		PERSONEN, DIE NICHT AUS STELLENITITELN FINANZIERT WERDEN DAVON			STELLEN NACH DEM HAUSHALTS-/ STELLENPLAN	
	INS- GESAMT	BEAMTE	AN- GESTELLTE	ZUSAMMEN	M.WENIGER ALS DER HAELFTE D. REGUL. ARBEITS- ZEIT	ZUSAMMEN	AUS SON- STIGEN HAUSHALTS MITTELN		ZUSAMMEN	DARUNTER NICHT BESETZT
							AUS DRITT- MITTELN			
HOCHSCHULEN INSGESAMT										
NEBENBERUFLICHES UND SONSTIGES PERSONAL SONSTIGE HILFSKRAEFTE	6108,0									
VERW., TECHN. U. SONSTIGES PERSONAL INSGESAMT	21680,3	184,6	11070,7	2153,5	68,0	1541,0	538,0	1003,0	13715,2	644,5
HUMANMEDIZIN										
VORKLINISCHE HUMAN- MEDIZIN (EINSCHL. ZAHN- MEDIZIN)										
HAUPTBERUFLICHES PERSONAL										
VERWALTUNGSPERSONAL IM HOEHEREN DIENST	2,0	1,0	1,0							
VERWALTUNGSPERSONAL IM GEHOB., MITTL., EINF. DIENST	344,0	6,0	338,0	71,0		53,0	4,0	49,0	247,0	7,0
ZUSAMMEN	346,0	7,0	339,0	71,0		53,0	4,0	49,0	247,0	7,0
BIBLIOTHEKSPERSONAL IM HOEHEREN DIENST	4,0		4,0	2,0						
BIBLIOTHEKSPERSONAL IM GEHOB., MITTL., EINF. DIENST	20,0		20,0	5,0					19,0	2,0
ZUSAMMEN	24,0		24,0	7,0					19,0	2,0
TECHNISCHES PERSONAL IM HOEHEREN DIENST	5,0		5,0	2,0		3,0		3,0	1,0	
TECHNISCHES PERSONAL IM GEHOB., MITTL., EINF. DIENST	1494,5	22,0	1472,5	148,0	7,0	189,0	15,0	174,0	1335,0	38,0
ZUSAMMEN	1499,5	22,0	1477,5	150,0	7,0	192,0	15,0	177,0	1336,0	38,0
SONSTIGES PERSONAL IM HOEHEREN DIENST	4,0		4,0						3,0	1,0
SONSTIGES PERSONAL IM GEHOB., MITTL., EINF. DIENST	312,0	37,0	275,0	31,0		6,0	4,0	2,0	200,0	13,0
ZUSAMMEN	316,0	37,0	279,0	31,0		6,0	4,0	2,0	203,0	14,0
PFLEGEPERSONAL ARBEITER	95,0			16,0		1,0		1,0	17,0	1,0
PRAKTIKANTEN	562,0			126,0	6,0	100,0	88,0	12,0	405,3	8,5
AUSZUBILDENDE	9,0			1,0		1,0			17,0	15,0
HAUPTBERUFLICHES PERSONAL ZUSAMMEN	3033,5	66,0	2122,5	402,0	13,0	356,0	115,0	241,0	2379,3	110,5
NEBENBERUFLICHES UND SONSTIGES PERSONAL SONSTIGE HILFSKRAEFTE	378,5									
VERW., TECHN. U. SONSTIGES PERSONAL INSGESAMT	3412,0	66,0	2122,5	402,0	13,0	356,0	115,0	241,0	2379,3	110,5
KLINISCH-THEORETISCHE HUMANMEDIZIN (EINSCHL. ZAHNMEDIZIN)										
HAUPTBERUFLICHES PERSONAL										
VERWALTUNGSPERSONAL IM HOEHEREN DIENST	5,0	2,0	3,0	1,0					1,0	
VERWALTUNGSPERSONAL IM GEHOB., MITTL., EINF. DIENST	648,0	8,0	640,0	172,0	11,0	116,0	40,0	76,0	427,0	18,9
ZUSAMMEN	653,0	10,0	643,0	173,0	11,0	116,0	40,0	76,0	428,0	18,9
BIBLIOTHEKSPERSONAL IM GEHOB., MITTL., EINF. DIENST	19,0	2,0	17,0	4,0		2,0	1,0	1,0	15,5	
ZUSAMMEN	19,0	2,0	17,0	4,0		2,0	1,0	1,0	15,5	
TECHNISCHES PERSONAL IM HOEHEREN DIENST	19,0		19,0	4,0		18,0		18,0	1,0	
TECHNISCHES PERSONAL IM GEHOB., MITTL., EINF. DIENST	2940,5	23,0	2917,5	298,0	8,0	564,0	75,0	489,0	2392,0	88,2
ZUSAMMEN	2959,5	23,0	2936,5	302,0	8,0	582,0	75,0	507,0	2393,0	88,2
SONSTIGES PERSONAL IM HOEHEREN DIENST	3,0		3,0			1,0	1,0		2,0	
SONSTIGES PERSONAL IM GEHOB., MITTL., EINF. DIENST	453,5	9,0	444,5	43,0	2,0	120,5	46,0	74,5	193,0	20,5
ZUSAMMEN	456,5	9,0	447,5	43,0	2,0	121,5	47,0	74,5	195,0	20,5
PFLEGEPERSONAL ARBEITER	198,0		42,0	25,0	3,0	18,0	1,0	17,0	69,0	9,0
PRAKTIKANTEN	888,0			121,5	9,0	97,0	66,0	31,0	741,2	11,5
AUSZUBILDENDE	13,0					1,0			5,0	4,0
HAUPTBERUFLICHES PERSONAL ZUSAMMEN	5350,0	44,0	4094,0	668,5	33,0	942,5	233,0	709,5	4027,7	173,1
NEBENBERUFLICHES UND SONSTIGES PERSONAL SONSTIGE HILFSKRAEFTE	324,0									
VERW., TECHN. U. SONSTIGES PERSONAL INSGESAMT	5674,0	44,0	4094,0	668,5	33,0	942,5	233,0	709,5	4027,7	173,1

4 VERWALTUNGS-, TECHNISCHES UND SONSTIGES PERSONAL

4.3 VERWALTUNGS-, TECHNISCHES UND SONSTIGES PERSONAL NACH FACHERGRUPPEN, LEHR- UND FORSCHUNGSBEREICHEN, BESCHAFTIGUNGSVERHAELTNIS SOWIE FINANZIERUNG UND ART DER STELLE 1980

FACHERGRUPPE LEHR- UND FORSCHUNGSBEREICH DIENSTBEZEICHNUNG	PERSONAL			DARUNTER TEILZEITBESCHAFT.		PERSONEN, DIE NICHT AUS STELLENTITELN FINANZIERT WERDEN			STELLEN NACH DEM HAUSHALTS-/ STELLENPLAN	
	INS- GESAMT	BEAMTE	AN- GESTELLTE	ZUSAMMEN	M.WENIGER ALS DER HAELFTE D. REGEL. ARBEITS- ZEIT	ZUSAMMEN	DAVON		ZUSAMMEN	DARUNTER NICHT BESETZT
							AUS SON- STIGEN HAUSHALTS- MITTELN	AUS DRITT- MITTELN		
HOCHSCHULEN INSGESAMT										
KLINISCH-PRAKTISCHE HUMANMEDIZIN (OHNE ZAHNMEDIZIN)										
HAUPTBERUFLICHES PERSONAL										
VERWALTUNGSPERSONAL	14,0	8,0	6,0			2,0		2,0	13,0	3,0
IM HOEHEREN DIENST										
VERWALTUNGSPERSONAL IM										
GEHOEB.,MITTL.,EINF.DIENST	3911,0	109,0	3802,0	698,5	25,0	258,5	55,0	203,5	3000,0	61,2
ZUSAMMEN	3925,0	117,0	3808,0	698,5	25,0	260,5	55,0	203,5	3013,0	64,2
BIBLIOTHEKSPERSONAL IM										
GEHOEB.,MITTL.,EINF.DIENST	50,0	4,0	46,0	8,0	1,0	1,0		1,0	50,0	1,0
ZUSAMMEN	50,0	4,0	46,0	8,0	1,0	1,0		1,0	50,0	1,0
TECHNISCHES PERSONAL										
IM HOEHEREN DIENST	53,0	6,0	47,0			1,0		1,0	57,0	13,0
TECHNISCHES PERSONAL IM										
GEHOEB.,MITTL.,EINF.DIENST	9896,5	16,0	9880,5	1110,0	58,0	944,5	98,0	846,5	8635,5	191,2
ZUSAMMEN	9949,5	22,0	9927,5	1110,0	58,0	945,5	98,0	847,5	8692,5	204,2
SONSTIGES PERSONAL										
IM HOEHEREN DIENST	93,0	8,0	85,0			6,0		6,0	17,0	3,0
SONSTIGES PERSONAL IM										
GEHOEB.,MITTL.,EINF.DIENST	1608,0	28,0	1580,0	198,0	11,0	26,5	7,0	19,5	1015,5	46,7
ZUSAMMEN	1701,0	36,0	1665,0	198,0	11,0	32,5	7,0	25,5	1032,5	49,7
PFLEGEPERSONAL										
ARBEITER	23403,5	65,0	10496,5	2944,0	290,0	734,5	704,5	30,0	21743,0	984,0
PRAKTIKANTEN	7955,5			1062,5	52,0	1411,0	1021,0	390,0	6240,4	130,5
AUSZUBILDENDE	438,0		65,0	1,0		108,0	98,0	10,0	488,0	155,0
HAUPTBERUFLICHES PERSONAL	1399,0		369,0			671,0	641,0	30,0	458,0	30,0
ZUSAMMEN	48821,5	244,0	26377,0	6022,0	437,0	4164,0	2624,5	1539,5	41717,4	1618,6
NEBENBERUFLICHES UND SONSTIGES PERSONAL										
SONSTIGE HILFSKRAEFTE	269,0									
VERW.,TECHN.U.SONSTIGES PERSONAL INSGESAMT	49090,5	244,0	26377,0	6022,0	437,0	4164,0	2624,5	1539,5	41717,4	1618,6
ZAHNMEDIZIN										
HAUPTBERUFLICHES PERSONAL										
VERWALTUNGSPERSONAL IM										
GEHOEB.,MITTL.,EINF.DIENST	242,0	11,0	231,0	33,0	1,0	7,0	1,0	6,0	217,0	7,0
ZUSAMMEN	242,0	11,0	231,0	33,0	1,0	7,0	1,0	6,0	217,0	7,0
BIBLIOTHEKSPERSONAL IM										
GEHOEB.,MITTL.,EINF.DIENST	4,0		4,0			1,0	1,0		5,0	
ZUSAMMEN	4,0		4,0			1,0	1,0		5,0	
TECHNISCHES PERSONAL IM										
GEHOEB.,MITTL.,EINF.DIENST	1146,0	4,0	1142,0	87,0	1,0	53,0	17,0	36,0	1229,0	190,3
ZUSAMMEN	1146,0	4,0	1142,0	87,0	1,0	53,0	17,0	36,0	1229,0	190,3
SONSTIGES PERSONAL IM										
GEHOEB.,MITTL.,EINF.DIENST	154,0	2,0	152,0	20,0	1,0				91,5	3,0
ZUSAMMEN	154,0	2,0	152,0	20,0	1,0				91,5	3,0
PFLEGEPERSONAL										
ARBEITER	548,0	1,0	196,0	70,0	1,0	60,0	60,0		552,9	53,9
PRAKTIKANTEN	403,0			83,0	2,0	73,0	36,0	37,0	284,0	23,0
AUSZUBILDENDE	18,0									
HAUPTBERUFLICHES PERSONAL	260,0		14,0			11,0	11,0		235,0	16,0
ZUSAMMEN	2775,0	18,0	1739,0	293,0	6,0	205,0	126,0	79,0	2614,4	293,2
NEBENBERUFLICHES UND SONSTIGES PERSONAL										
SONSTIGE HILFSKRAEFTE	15,0									
VERW.,TECHN.U.SONSTIGES PERSONAL INSGESAMT	2790,0	18,0	1739,0	293,0	6,0	205,0	126,0	79,0	2614,4	293,2
HUMANMEDIZIN ZUSAMMEN										
HAUPTBERUFLICHES PERSONAL										
VERWALTUNGSPERSONAL										
IM HOEHEREN DIENST	21,0	11,0	10,0	1,0		2,0		2,0	14,0	3,0
VERWALTUNGSPERSONAL IM										
GEHOEB.,MITTL.,EINF.DIENST	5145,0	134,0	5011,0	974,5	37,0	434,5	100,0	334,5	3891,0	94,1
ZUSAMMEN	5166,0	145,0	5021,0	975,5	37,0	436,5	100,0	336,5	3905,0	97,1
BIBLIOTHEKSPERSONAL										
IM HOEHEREN DIENST	4,0		4,0	2,0						
BIBLIOTHEKSPERSONAL IM										
GEHOEB.,MITTL.,EINF.DIENST	93,0	6,0	87,0	17,0	1,0	4,0	2,0	2,0	89,5	3,0
ZUSAMMEN	97,0	6,0	91,0	19,0	1,0	4,0	2,0	2,0	89,5	3,0
TECHNISCHES PERSONAL										
IM HOEHEREN DIENST	77,0	6,0	71,0	6,0		22,0		22,0	59,0	13,0
TECHNISCHES PERSONAL IM										
GEHOEB.,MITTL.,EINF.DIENST	15477,5	65,0	15412,5	1643,0	74,0	1750,5	205,0	1545,5	13591,5	507,7
ZUSAMMEN	15554,5	71,0	15483,5	1649,0	74,0	1772,5	205,0	1567,5	13650,5	520,7
SONSTIGES PERSONAL										
IM HOEHEREN DIENST	100,0	8,0	92,0			7,0	1,0	6,0	22,0	4,0
SONSTIGES PERSONAL IM										
GEHOEB.,MITTL.,EINF.DIENST	2527,5	76,0	2451,5	292,0	14,0	153,0	57,0	96,0	1500,0	83,2
ZUSAMMEN	2627,5	84,0	2543,5	292,0	14,0	160,0	58,0	102,0	1522,0	87,2
PFLEGEPERSONAL										
ARBEITER	24244,5	66,0	10734,5	3055,0	294,0	813,5	765,5	48,0	22381,9	1047,9
PRAKTIKANTEN	9808,5			1393,0	69,0	1681,0	1211,0	470,0	7670,9	173,5
AUSZUBILDENDE	478,0		65,0	2,0		110,0	100,0	10,0	510,0	174,0
	2004,0		394,0			690,0	657,0	33,0	1009,0	92,0

4 VERWALTUNGS-, TECHNISCHES UND SONSTIGES PERSONAL

4.3 VERWALTUNGS-, TECHNISCHES UND SONSTIGES PERSONAL NACH FACHGRUPPEN, LEHR- UND FORSCHUNGSBEREICHEN, BESCHAFTIGUNGSVERHAELTNIS SOWIE FINANZIERUNG UND ART DER STELLE 1980

FACHGRUPPE LEHR- UND FORSCHUNGSBEREICH DIENSTBEZEICHNUNG	PERSONAL			DARUNTER TEILZEITBESCHAFT.		PERSONEN, DIE NICHT AUS STELLEN TITELN FINANZIERT WERDEN			STELLEN NACH DEM HAUSHALTS-/ STELLENPLAN	
	INS- GESAMT	BEAMTE	AN- GESTELLTE	ZUSAMMEN	M.WENIGER ALS DER HAELFTE D. REGEL. ARBEITS- ZEIT	ZUSAMMEN	DARVON		ZUSAMMEN	DARUNTER NICHT BESETZT
							AUS SON- STIGEN HAUSHALTS MITTELN	AUS DRITT- MITTELN		
HOCHSCHULEN INSGESAMT										
HAUPTBERUFLICHES PERSONAL ZUSAMMEN	59980,0	372,0	34332,5	7385,5	489,0	5667,5	3098,5	2569,0	50738,8	2195,4
NEBENBERUFLICHES UND SONSTIGES PERSONAL SONSTIGE HILFSKRAEFTE	986,5									
VERW.,TECHN.U.SONSTIGES PERSONAL INSGESAMT	60966,5	372,0	34332,5	7385,5	489,0	5667,5	3098,5	2569,0	50738,8	2195,4
VETERINAERMEDIZIN										
VETERINAERMEDIZIN										
HAUPTBERUFLICHES PERSONAL VERWALTUNGSPERSONAL IM GEOB.,MITTL.,EINF.DIENST ZUSAMMEN	172,0 172,0	15,0 15,0	157,0 157,0	38,0 38,0	2,0 2,0	22,0 22,0	15,0 15,0	7,0 7,0	160,5 160,5	2,0 2,0
BIBLIOTHEKSPERSONAL IM GEOB.,MITTL.,EINF.DIENST ZUSAMMEN	8,0 8,0	1,0 1,0	7,0 7,0			2,0 2,0	1,0 1,0	1,0 1,0	10,0 10,0	
TECHNISCHES PERSONAL IM GEOB.,MITTL.,EINF.DIENST ZUSAMMEN	746,0 746,0		746,0 746,0	70,0 70,0	5,0 5,0	106,0 106,0	29,0 29,0	77,0 77,0	642,5 642,5	11,0 11,0
SONSTIGES PERSONAL IM GEOB.,MITTL.,EINF.DIENST ZUSAMMEN	60,0 60,0	14,0 14,0	46,0 46,0	18,0 18,0		4,0 4,0	1,0 1,0	3,0 3,0	22,0 22,0	1,0 1,0
ARBEITER PRAKTIKANTEN AUSZUBILDENDE	569,0 13,0 69,0		6,0	86,0	6,0	54,0 7,0 3,0	45,0 7,0 3,0	9,0 7,0 3,0	469,0 6,0 67,0	6,0 1,0
HAUPTBERUFLICHES PERSONAL ZUSAMMEN	1637,0	30,0	962,0	212,0	13,0	198,0	101,0	97,0	1377,0	21,0
NEBENBERUFLICHES UND SONSTIGES PERSONAL SONSTIGE HILFSKRAEFTE	88,0									
VERW.,TECHN.U.SONSTIGES PERSONAL INSGESAMT	1725,0	30,0	962,0	212,0	13,0	198,0	101,0	97,0	1377,0	21,0
VETERINAERMED. ZUSAMMEN										
HAUPTBERUFLICHES PERSONAL VERWALTUNGSPERSONAL IM GEOB.,MITTL.,EINF.DIENST ZUSAMMEN	172,0 172,0	15,0 15,0	157,0 157,0	38,0 38,0	2,0 2,0	22,0 22,0	15,0 15,0	7,0 7,0	160,5 160,5	2,0 2,0
BIBLIOTHEKSPERSONAL IM GEOB.,MITTL.,EINF.DIENST ZUSAMMEN	8,0 8,0	1,0 1,0	7,0 7,0			2,0 2,0	1,0 1,0	1,0 1,0	10,0 10,0	
TECHNISCHES PERSONAL IM GEOB.,MITTL.,EINF.DIENST ZUSAMMEN	746,0 746,0		746,0 746,0	70,0 70,0	5,0 5,0	106,0 106,0	29,0 29,0	77,0 77,0	642,5 642,5	11,0 11,0
SONSTIGES PERSONAL IM GEOB.,MITTL.,EINF.DIENST ZUSAMMEN	60,0 60,0	14,0 14,0	46,0 46,0	18,0 18,0		4,0 4,0	1,0 1,0	3,0 3,0	22,0 22,0	1,0 1,0
ARBEITER PRAKTIKANTEN AUSZUBILDENDE	569,0 13,0 69,0		6,0	86,0	6,0	54,0 7,0 3,0	45,0 7,0 3,0	9,0 7,0 3,0	469,0 6,0 67,0	6,0 1,0
HAUPTBERUFLICHES PERSONAL ZUSAMMEN	1637,0	30,0	962,0	212,0	13,0	198,0	101,0	97,0	1377,0	21,0
NEBENBERUFLICHES UND SONSTIGES PERSONAL SONSTIGE HILFSKRAEFTE	88,0									
VERW.,TECHN.U.SONSTIGES PERSONAL INSGESAMT	1725,0	30,0	962,0	212,0	13,0	198,0	101,0	97,0	1377,0	21,0
AGRAR-, FORST- UND ER- NAHRUNGSWISSENSCHAFTEN										
AGRARWISSENSCHAFTEN										
HAUPTBERUFLICHES PERSONAL VERWALTUNGSPERSONAL IM HOEHEREN DIENST VERWALTUNGSPERSONAL IM GEOB.,MITTL.,EINF.DIENST ZUSAMMEN	1,0 396,0 397,0		1,0 393,0 394,0						1,0 306,5 307,5	1,0 16,2 15,2
BIBLIOTHEKSPERSONAL IM GEOB.,MITTL.,EINF.DIENST ZUSAMMEN	23,0 23,0		23,0 23,0	4,0 4,0		8,0 8,0	1,0 1,0	7,0 7,0	15,0 15,0	1,0 1,0
TECHNISCHES PERSONAL IM HOEHEREN DIENST TECHNISCHES PERSONAL IM GEOB.,MITTL.,EINF.DIENST ZUSAMMEN	12,0 969,0 981,0	10,0 5,0 15,0	2,0 964,0 966,0			1,0 111,5 111,5	1,0 155,0 156,0		2,0 808,0 810,0	
SONSTIGES PERSONAL IM GEOB.,MITTL.,EINF.DIENST ZUSAMMEN	21,5 21,5	1,0 1,0	20,5 20,5	6,5 6,5		12,0 12,0	1,0 1,0	11,0 11,0	19,5 19,5	
ARBEITER PRAKTIKANTEN AUSZUBILDENDE	688,0 16,0 122,0		43,0	168,0	30,0	179,0 16,0 11,0	133,0 14,0 10,0	46,0 2,0 1,0	466,5 2,0 119,0	14,0 2,0 16,0
HAUPTBERUFLICHES PERSONAL ZUSAMMEN	2248,5	19,0	1446,5	405,0	32,0	413,0	212,0	201,0	1739,5	71,9

4 VERWALTUNGS-, TECHNISCHES UND SONSTIGES PERSONAL

4.3 VERWALTUNGS-, TECHNISCHES UND SONSTIGES PERSONAL NACH FACHGRUPPEN, LEHR- UND FORSCHUNGSBEREICHEN, BESCHAFFTIGUNGSVERHAELTNIS SOWIE FINANZIERUNG UND ART DER STELLE 1980

FACHGRUPPE LEHR- UND FORSCHUNGSBEREICH DIENSTBEZEICHNUNG	PERSONAL			DARUNTER TEILZEITBESCHAFT.		PERSONEN, DIE NICHT AUS STELLEN-TITELN FINANZIERT WERDEN			STELLEN NACH DEM HAUSHALTS-/ STELLENPLAN	
	INS- GESAMT	BEAMTE	AN- GESTELLTE	ZUSAMMEN	M. WENIGER ALS DER HAELFTE D. REGEL- ARBEITS- ZEIT	ZUSAMMEN	DAVON		ZUSAMMEN	DARUNTER NICHT BESETZT
							AUS- SON- STIGEN HAUSHALTS- MITTELN	AUS DRITT- MITTELN		
HOCHSCHULEN INSGESAMT										
NEBENBERUFLICHES UND SONSTIGES PERSONAL SONSTIGE HILFSKRAEFTE	117,0									
VERW., TECHN. U. SONSTIGES PERSONAL INSGESAMT	2365,5	19,0	1446,5	405,0	32,0	413,0	212,0	201,0	1739,5	71,9
GARTENBAU, LANDESPFLEGE										
HAUPTBERUFLICHES PERSONAL										
VERWALTUNGSPERSONAL IM GEHOB., MITTL., EINF. DIENST	44,5	2,0	42,5	8,0	2,0	6,5	3,5	3,0	38,5	2,0
ZUSAMMEN	44,5	2,0	42,5	8,0	2,0	6,5	3,5	3,0	38,5	2,0
BIBLIOTHEKSPERSONAL IM GEHOB., MITTL., EINF. DIENST	4,0		4,0	1,0	1,0	1,0	1,0		3,0	
ZUSAMMEN	4,0		4,0	1,0	1,0	1,0	1,0		3,0	
TECHNISCHES PERSONAL IM GEHOB., MITTL., EINF. DIENST	119,0		119,0	13,0	3,0	22,0	10,0	12,0	100,0	4,0
ZUSAMMEN	119,0		119,0	13,0	3,0	22,0	10,0	12,0	100,0	4,0
ARBEITER	117,2			20,2	3,0				114,2	6,0
PRAKTIKANTEN	4,8			1,8	0,4				3,8	
AUSZUBILDENDE	3,0								4,0	1,0
HAUPTBERUFLICHES PERSONAL ZUSAMMEN	292,5	2,0	165,5	44,0	9,4	29,5	14,5	15,0	263,5	13,0
NEBENBERUFLICHES UND SONSTIGES PERSONAL SONSTIGE HILFSKRAEFTE	30,0									
VERW., TECHN. U. SONSTIGES PERSONAL INSGESAMT	322,5	2,0	165,5	44,0	9,4	29,5	14,5	15,0	263,5	13,0
FORST-, HOLZWIRTSCHAFT										
HAUPTBERUFLICHES PERSONAL										
VERWALTUNGSPERSONAL IM GEHOB., MITTL., EINF. DIENST	76,0	4,0	72,0	22,0		6,0	5,0	1,0	60,5	0,5
ZUSAMMEN	76,0	4,0	72,0	22,0		6,0	5,0	1,0	60,5	0,5
BIBLIOTHEKSPERSONAL IM GEHOB., MITTL., EINF. DIENST	3,0		3,0	1,0		1,0	1,0		2,0	0,5
ZUSAMMEN	3,0		3,0	1,0		1,0	1,0		2,0	0,5
TECHNISCHES PERSONAL IM GEHOB., MITTL., EINF. DIENST	166,0		166,0	12,0		34,0	23,0	11,0	134,5	5,0
ZUSAMMEN	166,0		166,0	12,0		34,0	23,0	11,0	134,5	5,0
SONSTIGES PERSONAL IM GEHOB., MITTL., EINF. DIENST	5,0	3,0	2,0	1,0	1,0				5,0	
ZUSAMMEN	5,0	3,0	2,0	1,0	1,0				5,0	
ARBEITER	38,0			4,0		1,0	1,0		35,0	1,0
PRAKTIKANTEN										
HAUPTBERUFLICHES PERSONAL ZUSAMMEN	288,0	7,0	243,0	40,0	1,0	42,0	30,0	12,0	238,0	6,0
NEBENBERUFLICHES UND SONSTIGES PERSONAL SONSTIGE HILFSKRAEFTE	50,0									
VERW., TECHN. U. SONSTIGES PERSONAL INSGESAMT	338,0	7,0	243,0	40,0	1,0	42,0	30,0	12,0	238,0	6,0
ERNAHRUNGS- UND HAUS- HALTSWISSENSCHAFTEN										
HAUPTBERUFLICHES PERSONAL										
VERWALTUNGSPERSONAL IM GEHOB., MITTL., EINF. DIENST	25,0	2,0	23,0	11,0					31,0	1,0
ZUSAMMEN	25,0	2,0	23,0	11,0					31,0	1,0
BIBLIOTHEKSPERSONAL IM GEHOB., MITTL., EINF. DIENST	2,0		2,0						5,0	
ZUSAMMEN	2,0		2,0						5,0	
TECHNISCHES PERSONAL IM GEHOB., MITTL., EINF. DIENST	106,0		106,0	25,0		19,0		19,0	65,0	2,0
ZUSAMMEN	106,0		106,0	25,0		19,0		19,0	65,0	2,0
SONSTIGES PERSONAL IM GEHOB., MITTL., EINF. DIENST	25,0		25,0	16,0		2,0	1,0	1,0	2,5	
ZUSAMMEN	25,0		25,0	16,0		2,0	1,0	1,0	2,5	
ARBEITER	45,0			3,0		16,0	16,0		19,0	1,0
AUSZUBILDENDE	3,0								2,0	
HAUPTBERUFLICHES PERSONAL ZUSAMMEN	206,0	2,0	156,0	55,0		37,0	17,0	20,0	124,5	4,0
NEBENBERUFLICHES UND SONSTIGES PERSONAL SONSTIGE HILFSKRAEFTE	88,0									
VERW., TECHN. U. SONSTIGES PERSONAL INSGESAMT	294,0	2,0	156,0	55,0		37,0	17,0	20,0	124,5	4,0

4 VERWALTUNGS-, TECHNISCHES UND SONSTIGES PERSONAL

4.3 VERWALTUNGS-, TECHNISCHES UND SONSTIGES PERSONAL NACH FACHERGROUEN, LEHR- UND FORSCHUNGSBEREICHEN, BESCHAEFFTIGUNGSVERHAELTNIS SOWIE FINANZIERUNG UND ART DER STELLE 1980

FACHERGROUPE LEHR- UND FORSCHUNGSBEREICH DIENSTBEZEICHNUNG	PERSONAL			DARUNTER TEILZEITBESCHAEFFT.		PERSONEN, DIE NICHT AUS STELLENTITELN FINANZIERT WERDEN			STELLEN NACH DEM HAUSHALTS-/ STELLENPLAN	
	INS- GESAMT	BEAMTE	AN- GESTELLTE	ZUSAMMEN	M.WENIGER ALS DER HAELFTE D. REGEL- ARBEITS- ZEIT	ZUSAMMEN	DAVON		ZUSAMMEN	DARUNTER NICHT BESETZT
							AUS- SON- STIGEN HAUSHALTS- MITTELN	AUS DRITT- MITTELN		
HOCHSCHULEN INSGESAMT										
AGRAR-, FORST- UND ERNAHRUNGSWISS. ZUS. HAUPTBERUFLICHES PERSONAL VERWALTUNGSPERSONAL IM HOEHEREN DIENST VERWALTUNGSPERSONAL IM GEHOB., MITTL., EINF. DIENST ZUSAMMEN	1,0		1,0						1,0	1,0
BIBLIOTHEKSPERSONAL IM GEHOB., MITTL., EINF. DIENST ZUSAMMEN	541,5	11,0	530,5	176,0	3,0	43,5	16,5	27,0	436,5	17,7
TECHNISCHES PERSONAL IM HOEHEREN DIENST TECHNISCHES PERSONAL IM GEHOB., MITTL., EINF. DIENST ZUSAMMEN	542,5	11,0	531,5	176,0	3,0	43,5	16,5	27,0	437,5	18,7
SONSTIGES PERSONAL IM GEHOB., MITTL., EINF. DIENST ZUSAMMEN	32,0		32,0	6,0	1,0	10,0	3,0	7,0	25,0	1,5
ARBEITER PRAKTIKANTEN AUSZUBILDENDE HAUPTBERUFLICHES PERSONAL ZUSAMMEN	32,0		32,0	6,0	1,0	10,0	3,0	7,0	25,0	1,5
NEBENBERUFLICHES UND SONSTIGES PERSONAL SONSTIGE HILFSKRAEFTE	12,0	10,0	2,0			1,0		1,0	2,0	
VERW., TECHN. U. SONSTIGES PERSONAL INSGESAMT	1360,0	5,0	1355,0	161,5	4,0	230,0	78,0	152,0	1107,5	34,7
SONSTIGES PERSONAL IM GEHOB., MITTL., EINF. DIENST ZUSAMMEN	1372,0	15,0	1357,0	161,5	4,0	231,0	78,0	153,0	1109,5	34,7
ARBEITER PRAKTIKANTEN AUSZUBILDENDE HAUPTBERUFLICHES PERSONAL ZUSAMMEN	51,5	4,0	47,5	23,5	1,0	14,0	2,0	12,0	27,0	
NEBENBERUFLICHES UND SONSTIGES PERSONAL SONSTIGE HILFSKRAEFTE	51,5	4,0	47,5	23,5	1,0	14,0	2,0	12,0	27,0	
VERW., TECHN. U. SONSTIGES PERSONAL INSGESAMT	888,2			175,2	33,0	196,0	150,0	46,0	634,7	21,0
SONSTIGES PERSONAL IM GEHOB., MITTL., EINF. DIENST ZUSAMMEN	20,8			1,8	0,4	16,0	14,0	2,0	6,8	2,0
ARBEITER PRAKTIKANTEN AUSZUBILDENDE HAUPTBERUFLICHES PERSONAL ZUSAMMEN	128,0		43,0			11,0	10,0	1,0	125,0	17,0
NEBENBERUFLICHES UND SONSTIGES PERSONAL SONSTIGE HILFSKRAEFTE	3035,0	30,0	2011,0	544,0	42,4	521,5	273,5	248,0	2365,5	94,9
VERW., TECHN. U. SONSTIGES PERSONAL INSGESAMT	285,0									
INGENIEURWISSENSCHAFTEN INGENIEURWISS. ALLGEM. HAUPTBERUFLICHES PERSONAL VERWALTUNGSPERSONAL IM GEHOB., MITTL., EINF. DIENST ZUSAMMEN	27,5		27,5	8,0		6,0		6,0	22,5	3,0
TECHNISCHES PERSONAL IM GEHOB., MITTL., EINF. DIENST ZUSAMMEN	27,5		27,5	8,0		6,0		6,0	22,5	3,0
SONSTIGES PERSONAL IM GEHOB., MITTL., EINF. DIENST ZUSAMMEN	54,0		54,0	2,0		17,0		17,0	37,5	1,0
ARBEITER PRAKTIKANTEN AUSZUBILDENDE HAUPTBERUFLICHES PERSONAL ZUSAMMEN	54,0		54,0	2,0		17,0		17,0	37,5	1,0
NEBENBERUFLICHES UND SONSTIGES PERSONAL SONSTIGE HILFSKRAEFTE	3,0								4,0	1,0
VERW., TECHN. U. SONSTIGES PERSONAL INSGESAMT	3,0								3,0	
INGENIEURWISSENSCHAFTEN INGENIEURWISS. ALLGEM. HAUPTBERUFLICHES PERSONAL VERWALTUNGSPERSONAL IM GEHOB., MITTL., EINF. DIENST ZUSAMMEN	87,5		81,5	10,0		23,0		23,0	67,0	5,0
TECHNISCHES PERSONAL IM GEHOB., MITTL., EINF. DIENST ZUSAMMEN	87,5		81,5	10,0		23,0		23,0	67,0	5,0
SONSTIGES PERSONAL IM GEHOB., MITTL., EINF. DIENST ZUSAMMEN	121,0									
NEBENBERUFLICHES UND SONSTIGES PERSONAL SONSTIGE HILFSKRAEFTE	121,0									
VERW., TECHN. U. SONSTIGES PERSONAL INSGESAMT	208,5		81,5	10,0		23,0		23,0	67,0	5,0
BERGBAU, HUETTENWESEN HAUPTBERUFLICHES PERSONAL VERWALTUNGSPERSONAL IM HOEHEREN DIENST VERWALTUNGSPERSONAL IM GEHOB., MITTL., EINF. DIENST ZUSAMMEN	1,0	1,0							1,0	
BIBLIOTHEKSPERSONAL IM GEHOB., MITTL., EINF. DIENST ZUSAMMEN	74,6		74,6	18,0	1,0	15,0		15,0	58,1	3,5
TECHNISCHES PERSONAL IM GEHOB., MITTL., EINF. DIENST ZUSAMMEN	75,6	1,0	74,6	18,0	1,0	15,0		15,0	59,1	3,5
SONSTIGES PERSONAL IM GEHOB., MITTL., EINF. DIENST ZUSAMMEN	1,0		1,0						1,0	
ARBEITER PRAKTIKANTEN AUSZUBILDENDE HAUPTBERUFLICHES PERSONAL ZUSAMMEN	1,0		1,0						1,0	
TECHNISCHES PERSONAL IM HOEHEREN DIENST TECHNISCHES PERSONAL IM GEHOB., MITTL., EINF. DIENST ZUSAMMEN	3,0		3,0						3,0	
SONSTIGES PERSONAL IM GEHOB., MITTL., EINF. DIENST ZUSAMMEN	281,5	2,0	279,5	25,0		54,0		54,0	219,5	3,5
ARBEITER PRAKTIKANTEN AUSZUBILDENDE HAUPTBERUFLICHES PERSONAL ZUSAMMEN	284,5	2,0	282,5	25,0		54,0		54,0	222,5	3,5
SONSTIGES PERSONAL IM GEHOB., MITTL., EINF. DIENST ZUSAMMEN	5,0		5,0	2,0		5,0		5,0		
ARBEITER PRAKTIKANTEN AUSZUBILDENDE HAUPTBERUFLICHES PERSONAL ZUSAMMEN	5,0		5,0	2,0		5,0		5,0		
NEBENBERUFLICHES UND SONSTIGES PERSONAL SONSTIGE HILFSKRAEFTE	106,0					22,0		22,0	85,0	1,0
VERW., TECHN. U. SONSTIGES PERSONAL INSGESAMT	67,0								69,0	2,0
INGENIEURWISSENSCHAFTEN INGENIEURWISS. ALLGEM. HAUPTBERUFLICHES PERSONAL VERWALTUNGSPERSONAL IM GEHOB., MITTL., EINF. DIENST ZUSAMMEN	539,1	3,0	363,1	45,0	1,0	96,0		96,0	436,6	10,0
TECHNISCHES PERSONAL IM GEHOB., MITTL., EINF. DIENST ZUSAMMEN	539,1	3,0	363,1	45,0	1,0	96,0		96,0	436,6	10,0
SONSTIGES PERSONAL IM GEHOB., MITTL., EINF. DIENST ZUSAMMEN	317,0									
NEBENBERUFLICHES UND SONSTIGES PERSONAL SONSTIGE HILFSKRAEFTE	317,0									
VERW., TECHN. U. SONSTIGES PERSONAL INSGESAMT	856,1	3,0	363,1	45,0	1,0	96,0		96,0	436,6	10,0

4 VERWALTUNGS-, TECHNISCHES UND SONSTIGES PERSONAL

4.3 VERWALTUNGS-, TECHNISCHES UND SONSTIGES PERSONAL NACH FACHERGROU PEN, LEHR- UND FORSCHUNGSBEREICHEN. BE SCHAEFFTIGUNGSVERHAELTNIS SOWIE FINANZIERUNG UND ART DER STELLE 1980

FACHERGROU PE LEHR- UND FORSCHUNGSBEREICH DIENSTBEZEICHNUNG	PERSONAL			DARUNTER TEILZEITBESCHAEFTE		PERSONEN, DIE NICHT AUS STELLENTITELN FINANZIERT WERDEN			STELLEN NACH DEM HAUSHALTS-/ STELLENPLAN	
	INS- GESAMT	BEAMTE	AN- GESTELLTE	ZUSAMMEN	M.WENIGER ALS DER HAELFTE D. REGEL- ARBEITS- ZEIT	ZUSAMMEN	DAVON		ZUSAMMEN	DARUNTER NICHT BESETZT
							AUS SON- STIGEN HAUSHALTS- MITTELN	AUS DRITT- MITTELN		
HOCHSCHULEN INSGESAMT										
MASCHINENBAU, VERFAHRENSTECHNIK HAUPTBERUFLICHES PERSONAL										
VERWALTUNGSPERSONAL IM HOEHEREN DIENST	12,0	11,0	1,0			1,0		1,0	12,0	
VERWALTUNGSPERSONAL IM GEHOB.,MITTL.,EINF.DIENST	977,9	29,0	948,9	309,5	12,0	156,5	9,5	147,0	687,7	25,5
ZUSAMMEN	989,9	40,0	949,9	309,5	12,0	157,5	9,5	148,0	699,7	25,5
BIBLIOTHEKSPERSONAL IM GEHOB.,MITTL.,EINF.DIENST	26,8	2,0	24,8	4,8		1,0		1,0	25,3	2,0
ZUSAMMEN	26,8	2,0	24,8	4,8		1,0		1,0	25,3	2,0
TECHNISCHES PERSONAL IM HOEHEREN DIENST	63,0	1,0	62,0	18,0		43,0	1,0	42,0	19,0	1,0
TECHNISCHES PERSONAL IM GEHOB.,MITTL.,EINF.DIENST	2846,5	118,5	2728,0	152,5	6,0	453,0	17,0	436,0	2409,0	106,1
ZUSAMMEN	2909,5	119,5	2790,0	170,5	6,0	496,0	18,0	478,0	2428,0	107,1
SONSTIGES PERSONAL IM HOEHEREN DIENST	1,0	1,0				1,0	1,0		1,0	
SONSTIGES PERSONAL IM GEHOB.,MITTL.,EINF.DIENST	96,5	5,0	91,5	20,5		21,0	3,0	18,0	51,5	1,0
ZUSAMMEN	97,5	6,0	91,5	20,5		22,0	4,0	18,0	52,5	1,0
PFLEGEPERSONAL ARBEITER	103,0	1,0	74,0	5,0		4,0	4,0		97,0	28,2
PRAKTIKANTEN	1325,0			60,0	15,0	171,0	30,0	141,0	1088,5	34,5
AUSZUBILDENDE	12,0					2,0	1,0	1,0	9,0	2,0
HAUPTBERUFLICHES PERSONAL ZUSAMMEN	609,0		30,0			3,0	3,0		627,0	50,0
NEBENBERUFLICHES UND SONSTIGES PERSONAL SONSTIGE HILFSKRAEFTE	6072,7	168,5	3960,2	570,3	33,0	856,5	69,5	787,0	5027,0	250,3
VERW.,TECHN.U.SONSTIGES PERSONAL INSGESAMT	9089,2	168,5	3960,2	570,3	33,0	856,5	69,5	787,0	5027,0	250,3
ELEKTROTECHNIK HAUPTBERUFLICHES PERSONAL										
VERWALTUNGSPERSONAL IM HOEHEREN DIENST	4,0	4,0							4,0	
VERWALTUNGSPERSONAL IM GEHOB.,MITTL.,EINF.DIENST	408,4	4,0	404,4	131,0	5,0	33,0	3,0	30,0	307,6	14,8
ZUSAMMEN	412,4	8,0	404,4	131,0	5,0	33,0	3,0	30,0	311,6	14,8
BIBLIOTHEKSPERSONAL IM GEHOB.,MITTL.,EINF.DIENST	3,7		3,7	0,7					3,7	
ZUSAMMEN	3,7		3,7	0,7					3,7	
TECHNISCHES PERSONAL IM HOEHEREN DIENST	9,0		9,0			5,0		5,0	6,0	1,0
TECHNISCHES PERSONAL IM GEHOB.,MITTL.,EINF.DIENST	1320,5	53,0	1267,5	68,0	2,0	84,0	1,0	83,0	1309,5	70,5
ZUSAMMEN	1329,5	53,0	1276,5	68,0	2,0	89,0	1,0	88,0	1315,5	71,5
SONSTIGES PERSONAL IM GEHOB.,MITTL.,EINF.DIENST	39,0	1,0	38,0	5,5		4,0		4,0	27,5	
ZUSAMMEN	39,0	1,0	38,0	5,5		4,0		4,0	27,5	
ARBEITER	354,5			8,5		29,0	5,0	24,0	317,5	12,5
PRAKTIKANTEN	9,0					1,0		1,0	10,0	2,0
AUSZUBILDENDE	263,0		6,0			2,0	1,0	1,0	262,0	11,0
HAUPTBERUFLICHES PERSONAL ZUSAMMEN	2411,1	62,0	1728,6	213,7	7,0	158,0	10,0	148,0	2247,8	111,8
NEBENBERUFLICHES UND SONSTIGES PERSONAL SONSTIGE HILFSKRAEFTE	1220,5									
VERW.,TECHN.U.SONSTIGES PERSONAL INSGESAMT	3631,6	62,0	1728,6	213,7	7,0	158,0	10,0	148,0	2247,8	111,8
NAUTIK,SCHIFFSTECHNIK HAUPTBERUFLICHES PERSONAL										
VERWALTUNGSPERSONAL IM GEHOB.,MITTL.,EINF.DIENST	12,0	1,0	11,0						12,0	
ZUSAMMEN	12,0	1,0	11,0						12,0	
TECHNISCHES PERSONAL IM HOEHEREN DIENST	2,0		2,0						2,0	
TECHNISCHES PERSONAL IM GEHOB.,MITTL.,EINF.DIENST	20,0		20,0	1,0		2,0		2,0	17,5	
ZUSAMMEN	22,0		22,0	1,0		2,0		2,0	19,5	
SONSTIGES PERSONAL IM GEHOB.,MITTL.,EINF.DIENST	5,0		5,0	2,0		2,0		2,0	3,0	0,5
ZUSAMMEN	5,0		5,0	2,0		2,0		2,0	3,0	0,5
ARBEITER	10,0					1,0		1,0	9,0	
HAUPTBERUFLICHES PERSONAL ZUSAMMEN	49,0	1,0	38,0	3,0		5,0		5,0	43,5	0,5

4. VERWALTUNGS-, TECHNISCHES UND SONSTIGES PERSONAL

4.3. VERWALTUNGS-, TECHNISCHES UND SONSTIGES PERSONAL NACH FACHERGRUPPEN, LEHR- UND FORSCHUNGSBEREICHEN, BESCHAFFTIGUNGSVERHAELTNIS SOWIE FINANZIERUNG UND ART DER STELLE 1980

FACHERGRUPPE LEHR- UND FORSCHUNGSBEREICH DIENSTBEZEICHNUNG	PERSONAL			DARUNTER TEILZEITBESCHAEFTE		PERSONEN, DIE NICHT AUS STELLENTITELN FINANZIERT WERDEN			STELLEN NACH DEM HAUSHALTS-/ STELLENPLAN	
	INS- GESAMT	BEAMTE	AN- GESTELLTE	ZUSAMMEN	M.WENIGER ALS DER HAELFTE D. REGEL- ARBEITS- ZEIT	ZUSAMMEN	DAVON		ZUSAMMEN	DARUNTER NICHT BESETZT
							AUS SON- STIGEN HAUSHALTS MITTELN	AUS DRITT- MITTELN		
HOCHSCHULEN INSGESAMT										
NEBENBERUFLICHES UND SONSTIGES PERSONAL SONSTIGE HILFSKRAEFTE	27,0									
VERW., TECHN.-U. SONSTIGES PERSONAL INSGESAMT	76,0	1,0	38,0	3,0		5,0		5,0	43,5	0,5
ARCHITEKTUR, INNENARCH. HAUPTBERUFLICHES PERSONAL									1,0	
VERWALTUNGSPERSONAL IM HOEHEREN DIENST	1,0	1,0								
VERWALTUNGSPERSONAL IM GEOB., MITTL., EINF. DIENST	218,9	3,0	215,9	69,5		11,0	2,0	9,0	182,4	0,5
ZUSAMMEN	219,9	4,0	215,9	69,5		11,0	2,0	9,0	183,4	0,5
BIBLIOTHEKSPERSONAL IM HOEHEREN DIENST									0,5	
BIBLIOTHEKSPERSONAL IM GEOB., MITTL., EINF. DIENST	11,5		11,5	1,5					10,5	
ZUSAMMEN	11,5		11,5	1,5					11,0	
TECHNISCHES PERSONAL IM HOEHEREN DIENST	1,0		1,0	1,0						
TECHNISCHES PERSONAL IM GEOB., MITTL., EINF. DIENST	218,6	10,5	208,1	13,5	1,0	12,0		12,0	224,8	15,3
ZUSAMMEN	219,6	10,5	209,1	14,5	1,0	12,0		12,0	224,8	15,3
SONSTIGES PERSONAL IM GEOB., MITTL., EINF. DIENST	26,0	1,0	25,0	9,0	1,5	9,0		9,0	12,0	2,0
ZUSAMMEN	26,0	1,0	25,0	9,0	1,5	9,0		9,0	12,0	2,0
ARBEITER PRAKTIKANTEN	27,8			4,5	1,0				24,8	2,5
AUSZUBILDENDE	1,0								1,0	
HAUPTBERUFLICHES PERSONAL ZUSAMMEN	24,0								24,0	3,0
NEBENBERUFLICHES UND SONSTIGES PERSONAL SONSTIGE HILFSKRAEFTE	529,8	15,5	461,5	99,0	3,5	32,0	2,0	30,0	481,0	23,3
VERW., TECHN.-U. SONSTIGES PERSONAL INSGESAMT	542,5									
VERW., TECHN.-U. SONSTIGES PERSONAL INSGESAMT	1072,3	15,5	461,5	99,0	3,5	32,0	2,0	30,0	481,0	23,3
RAUMPLANUNG HAUPTBERUFLICHES PERSONAL									1,0	
VERWALTUNGSPERSONAL IM HOEHEREN DIENST	1,0	1,0								
VERWALTUNGSPERSONAL IM GEOB., MITTL., EINF. DIENST	64,0	4,0	60,0	21,0		5,0	2,0	3,0	54,0	2,5
ZUSAMMEN	65,0	5,0	60,0	21,0		5,0	2,0	3,0	55,0	2,5
BIBLIOTHEKSPERSONAL IM GEOB., MITTL., EINF. DIENST	2,0		2,0						2,0	1,0
ZUSAMMEN	2,0		2,0						2,0	1,0
TECHNISCHES PERSONAL IM GEOB., MITTL., EINF. DIENST	58,0		58,0	3,0		9,0		9,0	54,0	7,2
ZUSAMMEN	58,0		58,0	3,0		9,0		9,0	54,0	7,2
SONSTIGES PERSONAL IM GEOB., MITTL., EINF. DIENST	2,0		2,0	2,0		2,0		2,0		
ZUSAMMEN	2,0		2,0	2,0		2,0		2,0		
ARBEITER AUSZUBILDENDE	5,0					1,0		1,0	4,0	
HAUPTBERUFLICHES PERSONAL ZUSAMMEN	1,0								2,0	1,0
NEBENBERUFLICHES UND SONSTIGES PERSONAL SONSTIGE HILFSKRAEFTE	133,0	5,0	122,0	26,0		17,0	2,0	15,0	117,0	11,7
VERW., TECHN.-U. SONSTIGES PERSONAL INSGESAMT	71,0									
VERW., TECHN.-U. SONSTIGES PERSONAL INSGESAMT	204,0	5,0	122,0	26,0		17,0	2,0	15,0	117,0	11,7
BAUINGENIEURWESEN HAUPTBERUFLICHES PERSONAL									3,0	
VERWALTUNGSPERSONAL IM HOEHEREN DIENST	3,0	3,0								
VERWALTUNGSPERSONAL IM GEOB., MITTL., EINF. DIENST	437,5	4,0	433,5	176,0	8,0	105,5	28,0	77,5	247,5	5,5
ZUSAMMEN	440,5	7,0	433,5	176,0	8,0	105,5	28,0	77,5	250,5	5,5
BIBLIOTHEKSPERSONAL IM GEOB., MITTL., EINF. DIENST	14,5		14,5	8,5	2,0	4,5		4,5	7,0	
ZUSAMMEN	14,5		14,5	8,5	2,0	4,5		4,5	7,0	
TECHNISCHES PERSONAL IM HOEHEREN DIENST	9,0		9,0	3,0		3,0		3,0	7,0	
TECHNISCHES PERSONAL IM GEOB., MITTL., EINF. DIENST	1063,5	11,5	1052,0	78,5	1,0	358,0	71,0	287,0	704,2	25,4
ZUSAMMEN	1072,5	11,5	1061,0	81,5	1,0	361,0	74,0	287,0	711,2	25,4
SONSTIGES PERSONAL IM HOEHEREN DIENST									5,0	
SONSTIGES PERSONAL IM GEOB., MITTL., EINF. DIENST	40,0	1,0	39,0	10,5	0,5	18,0		18,0	28,0	3,5
ZUSAMMEN	40,0	1,0	39,0	10,5	0,5	18,0		18,0	33,0	3,5
ARBEITER PRAKTIKANTEN	354,5			16,5	3,0	125,0	19,0	106,0	215,0	5,5
	1,0					1,0		1,0		

4 VERWALTUNGS-, TECHNISCHES UND SONSTIGES PERSONAL

4.3 VERWALTUNGS-, TECHNISCHES UND SONSTIGES PERSONAL NACH FACHERGROUPE, LEHR- UND FORSCHUNGSBEREICHEN, BESCHAFTIGUNGSVERHAELTNIS SOWIE FINANZIERUNG UND ART DER STELLE 1980

FACHERGROUPE LEHR- UND FORSCHUNGSBEREICH DIENSTBEZEICHNUNG	PERSONAL			DARUNTER TEILZEITBESCHAFT.		PERSONEN, DIE NICHT AUS STELLENTITELN FINANZIERT WERDEN			STELLEN NACH DEM HAUSHALTS-/ STELLENPLAN	
	INS- GESAMT	BEAMTE	AN- GESTELLTE	ZUSAMMEN	M.WENIGER ALS DER HAELFTE D. REGEL- ARBEITS- ZEIT	ZUSAMMEN	DAVON		ZUSAMMEN	DARUNTER NICHT BESETZT
							AUS SON- STIGEN HAUSHALTS MITTELN	AUS DRITT- MITTELN		
HOCHSCHULEN INSGESAMT										
AUSZUBILDENDE HAUPTBERUFLICHES PERSONAL ZUSAMMEN	150,0		3,0			39,0	35,0	4,0	129,0	12,0
NEBENBERUFLICHES UND SONSTIGES PERSONAL SONSTIGE HILFSKRAEFTE	2073,0	19,5	1551,0	293,0	14,5	654,0	156,0	498,0	1345,7	51,9
VERW., TECHN. U. SONSTIGES PERSONAL INSGESAMT	3414,0	19,5	1551,0	293,0	14,5	654,0	156,0	498,0	1345,7	51,9
VERMESSUNGSWESEN										
HAUPTBERUFLICHES PERSONAL VERWALTUNGSPERSONAL IM GEOB., MITTL., EINF. DIENST ZUSAMMEN	52,5	1,0	51,5	18,0		1,0		1,0	41,5	2,5
BIBLIOTHEKSPERSONAL IM GEOB., MITTL., EINF. DIENST ZUSAMMEN	52,5	1,0	51,5	18,0		1,0		1,0	41,5	2,5
TECHNISCHES PERSONAL IM HOEHEREN DIENST ZUSAMMEN	1,0		1,0	1,0		1,0		1,0	1,0	
TECHNISCHES PERSONAL IM GEOB., MITTL., EINF. DIENST ZUSAMMEN	1,0		1,0	1,0		1,0		1,0	1,0	
SONSTIGES PERSONAL IM GEOB., MITTL., EINF. DIENST ZUSAMMEN	5,0		5,0			1,0		1,0	5,0	1,0
ARBEITER AUSZUBILDENDE HAUPTBERUFLICHES PERSONAL ZUSAMMEN	127,0	5,0	122,0	4,0	2,0	7,0	2,0	5,0	130,5	5,0
NEBENBERUFLICHES UND SONSTIGES PERSONAL SONSTIGE HILFSKRAEFTE	132,0	5,0	127,0	4,0	2,0	8,0	2,0	6,0	135,5	6,0
VERW., TECHN. U. SONSTIGES PERSONAL INSGESAMT	341,5	6,0	184,5	25,0	2,0	11,0	2,0	9,0	214,0	9,5
INGENIEURWISS. ZUSAMMEN										
HAUPTBERUFLICHES PERSONAL VERWALTUNGSPERSONAL IM GEOB., MITTL., EINF. DIENST ZUSAMMEN	22,0	21,0	1,0			1,0		1,0	22,0	
BIBLIOTHEKSPERSONAL IM GEOB., MITTL., EINF. DIENST ZUSAMMEN	2273,3	46,0	2227,3	751,0	26,0	333,0	44,5	288,5	1613,3	57,8
BIBLIOTHEKSPERSONAL IM GEOB., MITTL., EINF. DIENST ZUSAMMEN	2295,3	67,0	2228,3	751,0	26,0	334,0	44,5	289,5	1635,3	57,8
TECHNISCHES PERSONAL IM HOEHEREN DIENST ZUSAMMEN	60,5	2,0	58,5	16,5	2,0	6,5		6,5	50,5	3,0
TECHNISCHES PERSONAL IM GEOB., MITTL., EINF. DIENST ZUSAMMEN	60,5	2,0	58,5	16,5	2,0	6,5		6,5	51,0	3,0
SONSTIGES PERSONAL IM GEOB., MITTL., EINF. DIENST ZUSAMMEN	92,0	1,0	91,0	22,0		52,0	4,0	48,0	42,0	3,0
ARBEITER AUSZUBILDENDE HAUPTBERUFLICHES PERSONAL ZUSAMMEN	5989,6	200,5	5789,1	347,5	12,0	996,0	91,0	905,0	5106,5	234,0
NEBENBERUFLICHES UND SONSTIGES PERSONAL SONSTIGE HILFSKRAEFTE	6081,6	201,5	5880,1	369,5	12,0	1048,0	95,0	953,0	5148,5	237,0
VERW., TECHN. U. SONSTIGES PERSONAL INSGESAMT	18893,2	280,5	8490,4	1285,0	61,0	1852,5	241,5	1611,0	9979,6	474,0
KUNST, KUNSTWISSENSCHAFT										
HAUPTBERUFLICHES PERSONAL VERWALTUNGSPERSONAL IM GEOB., MITTL., EINF. DIENST ZUSAMMEN	2,0	2,0							3,0	1,0
BIBLIOTHEKSPERSONAL IM GEOB., MITTL., EINF. DIENST ZUSAMMEN	98,7	3,0	95,7	34,0	1,0	3,0	2,0	1,0	84,7	4,0
BIBLIOTHEKSPERSONAL IM GEOB., MITTL., EINF. DIENST ZUSAMMEN	100,7	5,0	95,7	34,0	1,0	3,0	2,0	1,0	87,7	5,0
SONSTIGES PERSONAL IM GEOB., MITTL., EINF. DIENST ZUSAMMEN	1,0	1,0							1,0	
TECHNISCHES PERSONAL IM GEOB., MITTL., EINF. DIENST ZUSAMMEN	27,0	3,0	24,0	15,0	1,0	2,0	2,0		18,0	1,0
VERW., TECHN. U. SONSTIGES PERSONAL INSGESAMT	28,0	4,0	24,0	15,0	1,0	2,0	2,0		19,0	1,0
ARBEITER AUSZUBILDENDE HAUPTBERUFLICHES PERSONAL ZUSAMMEN	55,0	1,0	54,0	5,0		1,0	1,0		60,0	6,5
NEBENBERUFLICHES UND SONSTIGES PERSONAL SONSTIGE HILFSKRAEFTE	55,0	1,0	54,0	5,0		1,0	1,0		60,0	6,5

4 VERWALTUNGS-, TECHNISCHES UND SONSTIGES PERSONAL

4.3 VERWALTUNGS-, TECHNISCHES UND SONSTIGES PERSONAL NACH FACHGRUPPEN, LEHR- UND FORSCHUNGSBEREICHEN, BESCHAFTIGUNGSVERHAELTNIS SOWIE FINANZIERUNG UND ART DER STELLE 1980

FACHGRUPPE LEHR- UND FORSCHUNGSBEREICH DIENSTBEZEICHNUNG	PERSONAL			DARUNTER TEILZEITBESCHAFT.		PERSONEN, DIE NICHT AUS STELLENITELN FINANZIERT WERDEN			STELLEN NACH DEM HAUSHALTS-/ STELLENPLAN	
	INS- GESAMT	BEAMTE	AN- GESTELLTE	ZUSAMMEN	M. WENIGER ALS DER HAELFTE D. REGEL. ARBEITS- ZEIT	ZUSAMMEN	DAVON		ZUSAMMEN	DARUNTER NICHT BESETZT
							AUS SON- STIGEN HAUSHALTS MITTELN	AUS DRITT- MITTELN		
HOCHSCHULEN INSGESAMT										
SONSTIGES PERSONAL IM HOEHEREN DIENST	1,0		1,0						1,0	
SONSTIGES PERSONAL IM GEHOB., MITTL., EINF. DIENST	5,0		5,0	3,0					2,5	
ZUSAMMEN	6,0		6,0	3,0					3,5	
ARBEITER AUSZUBILDENDE	28,0			17,0	2,0	6,0	6,0		17,5	1,0
HAUPTBERUFLICHES PERSONAL									1,0	
ZUSAMMEN	217,7	10,0	179,7	74,0	4,0	12,0	11,0	1,0	188,7	13,5
NEBENBERUFLICHES UND SONSTIGES PERSONAL										
SONSTIGE HILFSKRAEFTE	253,0									
VERW., TECHN. U. SONSTIGES PERSONAL INSGESAMT	470,7	10,0	179,7	74,0	4,0	12,0	11,0	1,0	188,7	13,5
BILDENDE KUNST										
HAUPTBERUFLICHES PERSONAL										
VERWALTUNGSPERSONAL IM										
GEHOB., MITTL., EINF. DIENST	3,0		3,0	2,0					2,0	
ZUSAMMEN	3,0		3,0	2,0					2,0	
TECHNISCHES PERSONAL IM										
GEHOB., MITTL., EINF. DIENST	8,5		8,5	2,0					8,5	1,0
ZUSAMMEN	8,5		8,5	2,0					8,5	1,0
HAUPTBERUFLICHES PERSONAL										
ZUSAMMEN	11,5		11,5	4,0					10,5	1,0
NEBENBERUFLICHES UND SONSTIGES PERSONAL										
SONSTIGE HILFSKRAEFTE	4,0									
VERW., TECHN. U. SONSTIGES PERSONAL INSGESAMT	15,5		11,5	4,0					10,5	1,0
GESTALTUNG										
HAUPTBERUFLICHES PERSONAL										
VERWALTUNGSPERSONAL IM										
GEHOB., MITTL., EINF. DIENST	68,9	3,0	65,9	28,6					61,9	3,5
ZUSAMMEN	68,9	3,0	65,9	28,6					61,9	3,5
BIBLIOTHEKSPERSONAL IM										
GEHOB., MITTL., EINF. DIENST	4,7		4,7	0,7	0,2				5,5	1,0
ZUSAMMEN	4,7		4,7	0,7	0,2				5,5	1,0
TECHNISCHES PERSONAL IM HOEHEREN DIENST	5,0		5,0						1,0	
TECHNISCHES PERSONAL IM										
GEHOB., MITTL., EINF. DIENST	135,0	7,0	128,0	13,0		4,0	2,0	2,0	146,5	16,0
ZUSAMMEN	140,0	7,0	133,0	13,0		4,0	2,0	2,0	147,5	16,0
SONSTIGES PERSONAL IM										
GEHOB., MITTL., EINF. DIENST	10,0		10,0	1,0					10,0	1,0
ZUSAMMEN	10,0		10,0	1,0					10,0	1,0
ARBEITER AUSZUBILDENDE	33,3			7,0		1,0	1,0		34,3	4,0
HAUPTBERUFLICHES PERSONAL	8,0								8,0	4,0
ZUSAMMEN	264,9	10,0	213,6	50,3	0,2	5,0	3,0	2,0	267,2	29,5
NEBENBERUFLICHES UND SONSTIGES PERSONAL										
SONSTIGE HILFSKRAEFTE	202,6									
VERW., TECHN. U. SONSTIGES PERSONAL INSGESAMT	467,5	10,0	213,6	50,3	0,2	5,0	3,0	2,0	267,2	29,5
DARST. KUNST, FILM UND FERNSEHEN, THEATERWISS.										
HAUPTBERUFLICHES PERSONAL										
VERWALTUNGSPERSONAL IM HOEHEREN DIENST									0,5	
VERWALTUNGSPERSONAL IM										
GEHOB., MITTL., EINF. DIENST	7,0		7,0	1,0					6,5	
ZUSAMMEN	7,0		7,0	1,0					7,0	
BIBLIOTHEKSPERSONAL IM										
GEHOB., MITTL., EINF. DIENST	3,0		3,0			1,0		1,0	2,0	
ZUSAMMEN	3,0		3,0			1,0		1,0	2,0	
TECHNISCHES PERSONAL IM HOEHEREN DIENST	1,0		1,0	1,0						
TECHNISCHES PERSONAL IM										
GEHOB., MITTL., EINF. DIENST	2,0		2,0						2,0	
ZUSAMMEN	3,0		3,0	1,0					2,0	
ARBEITER HAUPTBERUFLICHES PERSONAL	2,0								1,0	
ZUSAMMEN	15,0		13,0	2,0		1,0		1,0	12,0	

4 VERWALTUNGS-, TECHNISCHES UND SONSTIGES PERSONAL

4.3 VERWALTUNGS-, TECHNISCHES UND SONSTIGES PERSONAL NACH FAECHERGRUPPEN, LEHR- UND FORSCHUNGSBEREICHEN, BESCHAEFFTIGUNGSVERHAELTNIS SOWIE FINANZIERUNG UND ART DER STELLE 1980

FAECHERGRUPPE LEHR- UND FORSCHUNGSBEREICH DIENSTBEZEICHNUNG	PERSONAL			DARUNTER TEILZEITBESCHAEFFT.		PERSONEN, DIE NICHT AUS STELLENTITELN FINANZIERT WERDEN			STELLEN NACH DEM HAUSHALTS-/ STELLENPLAN	
	INS- GESAMT	BEAMTE	AN- GESTELLTE	ZUSAMMEN	M.WENIGER ALS DER HAELFTE D. REGEL- ARBEITS- ZEIT	ZUSAMMEN	DAVON		ZUSAMMEN	DARUNTER NICHT BESETZT
							AUS SON- STIGEN HAUSHALTS- MITTELN	AUS DRITT- MITTELN		
HOCHSCHULEN INSGESAMT										
NEBENBERUFLICHES UND SONSTIGES PERSONAL SONSTIGE HILFSKRAEFTE	31,0									
VERW., TECHN. U. SONSTIGES PERSONAL INSGESAMT	46,0		13,0	2,0		1,0		1,0	12,0	
MUSIK										
HAUPTBERUFLICHES PERSONAL VERWALTUNGSPERSONAL IM HOEHEREN DIENST	2,0	2,0							3,0	
VERWALTUNGSPERSONAL IM GEHOB., MITTL., EINF. DIENST	109,7	15,0	94,7	25,0		7,0	7,0		91,7	1,0
ZUSAMMEN	111,7	17,0	94,7	25,0		7,0	7,0		94,7	1,0
BIBLIOTHEKSPERSONAL IM GEHOB., MITTL., EINF. DIENST	17,0		17,0	3,0					17,0	
ZUSAMMEN	17,0		17,0	3,0					17,0	
TECHNISCHES PERSONAL IM GEHOB., MITTL., EINF. DIENST	9,0		9,0	2,0					9,0	1,0
ZUSAMMEN	9,0		9,0	2,0					9,0	1,0
SONSTIGES PERSONAL IM GEHOB., MITTL., EINF. DIENST	11,0	1,0	10,0	6,0	3,0	3,5	3,5		6,5	0,5
ZUSAMMEN	11,0	1,0	10,0	6,0	3,0	3,5	3,5		6,5	0,5
ARBEITER HAUPTBERUFLICHES PERSONAL ZUSAMMEN	21,0			10,0	6,0	9,0	9,0		12,0	
NEBENBERUFLICHES UND SONSTIGES PERSONAL SONSTIGE HILFSKRAEFTE	169,7	18,0	130,7	46,0	9,0	19,5	19,5		139,2	2,5
VERW., TECHN. U. SONSTIGES PERSONAL INSGESAMT	189,0									
VERW., TECHN. U. SONSTIGES PERSONAL INSGESAMT	356,7	18,0	130,7	46,0	9,0	19,5	19,5		139,2	2,5
KUNST, KUNSTWISS. ZUS.										
HAUPTBERUFLICHES PERSONAL VERWALTUNGSPERSONAL IM HOEHEREN DIENST	4,0	4,0							6,5	1,0
VERWALTUNGSPERSONAL IM GEHOB., MITTL., EINF. DIENST	287,3	21,0	266,3	90,6	1,0	10,0	9,0	1,0	246,8	8,5
ZUSAMMEN	291,3	25,0	266,3	90,6	1,0	10,0	9,0	1,0	253,3	9,5
BIBLIOTHEKSPERSONAL IM HOEHEREN DIENST	1,0	1,0							1,0	
BIBLIOTHEKSPERSONAL IM GEHOB., MITTL., EINF. DIENST	51,7	3,0	48,7	18,7	1,2	3,0	2,0	1,0	42,5	2,0
ZUSAMMEN	52,7	4,0	48,7	18,7	1,2	3,0	2,0	1,0	43,5	2,0
TECHNISCHES PERSONAL IM HOEHEREN DIENST	6,0		6,0	1,0					1,0	
TECHNISCHES PERSONAL IM GEHOB., MITTL., EINF. DIENST	209,5	8,0	201,5	22,0		5,0	3,0	2,0	226,0	24,5
ZUSAMMEN	215,5	8,0	207,5	23,0		5,0	3,0	2,0	227,0	24,5
SONSTIGES PERSONAL IM HOEHEREN DIENST	1,0		1,0						1,0	
SONSTIGES PERSONAL IM GEHOB., MITTL., EINF. DIENST	26,0	1,0	25,0	10,0	3,0	3,5	3,5		19,0	1,5
ZUSAMMEN	27,0	1,0	26,0	10,0	3,0	3,5	3,5		20,0	1,5
ARBEITER AUSZUBILDENDE	84,3			34,0	8,0	16,0	16,0		64,8	5,0
HAUPTBERUFLICHES PERSONAL ZUSAMMEN	8,0								9,0	4,0
NEBENBERUFLICHES UND SONSTIGES PERSONAL SONSTIGE HILFSKRAEFTE	678,8	38,0	548,5	176,3	13,2	37,5	33,5	4,0	617,6	46,5
VERW., TECHN. U. SONSTIGES PERSONAL INSGESAMT	679,6									
VERW., TECHN. U. SONSTIGES PERSONAL INSGESAMT	1358,4	38,0	548,5	176,3	13,2	37,5	33,5	4,0	617,6	46,5
ZENTRALE EINRICHTUNGEN UND OHNE ANGABE										
HOCHSCHULE INSGESAMT										
HAUPTBERUFLICHES PERSONAL VERWALTUNGSPERSONAL IM HOEHEREN DIENST									1,0	1,0
VERWALTUNGSPERSONAL IM GEHOB., MITTL., EINF. DIENST	48,0	2,0	46,0	14,0					71,0	18,0
ZUSAMMEN	48,0	2,0	46,0	14,0					72,0	19,0
BIBLIOTHEKSPERSONAL IM HOEHEREN DIENST	1,0		1,0						1,0	
BIBLIOTHEKSPERSONAL IM GEHOB., MITTL., EINF. DIENST	2,0		2,0	2,0					1,0	
ZUSAMMEN	3,0		3,0	2,0					2,0	
TECHNISCHES PERSONAL IM HOEHEREN DIENST									1,0	1,0
TECHNISCHES PERSONAL IM GEHOB., MITTL., EINF. DIENST	25,0		25,0	1,0					52,5	23,5
ZUSAMMEN	25,0		25,0	1,0					53,5	24,5
SONSTIGES PERSONAL IM HOEHEREN DIENST	7,0		7,0						7,0	
SONSTIGES PERSONAL IM GEHOB., MITTL., EINF. DIENST	14,0		14,0						16,0	2,0
ZUSAMMEN	21,0		21,0						23,0	2,0

4 VERWALTUNGS-, TECHNISCHES UND SONSTIGES PERSONAL

4.3 VERWALTUNGS-, TECHNISCHES UND SONSTIGES PERSONAL NACH FACHGRUPPEN, LEHR- UND FORSCHUNGSBEREICHEN, BESCHAFTIGUNGSVERHAELTNIS SOWIE FINANZIERUNG UND ART DER STELLE 1980

FACHGRUPPE LEHR- UND FORSCHUNGSBEREICH DIENSTBEZEICHNUNG	PERSONAL			DARUNTER TEILZEITBESCHAFT.		PERSONEN, DIE NICHT AUS STELLENTITELN FINANZIERT WERDEN			STELLEN NACH DEM HAUSHALTS-/ STELLENPLAN	
	INS- GESAMT	BEAMTE	AN- GESTELLTE	ZUSAMMEN	M. WENIGER ALS DER HAELFTE D. REGEL- ARBEITS- ZEIT	ZUSAMMEN	DAVON		ZUSAMMEN	DARUNTER NICHT BESETZT.
							AUS SON- STIGEN HAUSHALTS- MITTELN	AUS DRITT- MITTELN		
HOCHSCHULEN INSGESAMT										
PFLEGEPERSONAL	28,0								35,0	7,0
ARBEITER	25,0			7,0		3,0	3,0		25,0	3,0
PRAKTIKANTEN									46,0	35,0
AUSZUBILDENDE	406,0								602,0	196,0
HAUPTBERUFLICHES PERSONAL ZUSAMMEN	556,0	2,0	95,0	24,0		3,0	3,0		858,5	296,5
NEBENBERUFLICHES UND SONSTIGES PERSONAL										
SONSTIGE HILFSKRAEFTE	12,0									
VERW., TECHN.-U.-SONSTIGES PERSONAL INSGESAMT	568,0	2,0	95,0	24,0		3,0	3,0		858,5	296,5
ZENTRALE HOCHSCHUL- VERWALTUNG										
HAUPTBERUFLICHES PERSONAL										
VERWALTUNGSPERSONAL										
IM HOEHEREN DIENST	1147,0	609,0	538,0	24,0	3,0	15,0	15,0		1172,0	64,0
VERWALTUNGSPERSONAL IM GEHOB., MITTL., EINF. DIENST	11899,8	2768,7	9131,1	1723,0	38,0	149,5	118,0	31,5	11156,2	526,8
ZUSAMMEN	13046,8	3377,7	9669,1	1747,0	41,0	164,5	133,0	31,5	12328,2	590,8
BIBLIOTHEKSPERSONAL										
IM HOEHEREN DIENST	5,0	5,0							4,0	
BIBLIOTHEKSPERSONAL IM GEHOB., MITTL., EINF. DIENST	137,0	19,0	118,0	34,0					121,0	2,5
ZUSAMMEN	142,0	24,0	118,0	34,0					125,0	2,5
TECHNISCHES PERSONAL										
IM HOEHEREN DIENST	107,0	14,0	93,0	2,0					107,0	4,0
TECHNISCHES PERSONAL IM GEHOB., MITTL., EINF. DIENST	2136,0	260,0	1876,0	68,5	3,0	26,0	18,0	8,0	2307,5	118,2
ZUSAMMEN	2243,0	274,0	1969,0	70,5	3,0	26,0	18,0	8,0	2414,5	122,2
SONSTIGES PERSONAL										
IM HOEHEREN DIENST	17,0	3,0	14,0						19,5	2,5
SONSTIGES PERSONAL IM GEHOB., MITTL., EINF. DIENST	913,0	50,0	863,0	94,0	1,5	26,0	17,0	9,0	708,0	29,0
ZUSAMMEN	930,0	53,0	877,0	94,0	1,5	28,0	17,0	11,0	727,5	31,5
PFLEGEPERSONAL	3,0								19,5	13,7
ARBEITER	8369,9			1659,9	55,0	737,9	692,9	45,0	6671,9	274,9
PRAKTIKANTEN	194,0					3,0	3,0		23,0	20,0
AUSZUBILDENDE	740,0		3,0			188,0	181,0	7,0	583,0	141,0
HAUPTBERUFLICHES PERSONAL ZUSAMMEN	25668,7	3728,7	12638,1	3605,4	100,5	1150,4	1044,9	105,5	22892,6	1196,6
NEBENBERUFLICHES UND SONSTIGES PERSONAL										
SONSTIGE HILFSKRAEFTE	904,5									
VERW., TECHN.-U.-SONSTIGES PERSONAL INSGESAMT	26573,2	3728,7	12638,1	3605,4	100,5	1150,4	1044,9	105,5	22892,6	1196,6
VERW. DER KLINIKEN										
HAUPTBERUFLICHES PERSONAL										
VERWALTUNGSPERSONAL										
IM HOEHEREN DIENST	100,0	61,0	39,0	2,0					123,0	24,0
VERWALTUNGSPERSONAL IM GEHOB., MITTL., EINF. DIENST	3741,5	451,0	3290,5	304,0	4,0	128,0	122,0	6,0	3578,5	99,1
ZUSAMMEN	3841,5	512,0	3329,5	306,0	4,0	128,0	122,0	6,0	3701,5	123,1
BIBLIOTHEKSPERSONAL										
IM HOEHEREN DIENST	1,0	1,0							1,0	
BIBLIOTHEKSPERSONAL IM GEHOB., MITTL., EINF. DIENST	43,0	9,0	34,0	6,0					45,0	1,5
ZUSAMMEN	44,0	10,0	34,0	6,0					46,0	1,5
TECHNISCHES PERSONAL										
IM HOEHEREN DIENST	25,0	18,0	7,0	3,0					32,0	6,0
TECHNISCHES PERSONAL IM GEHOB., MITTL., EINF. DIENST	559,0	20,0	539,0	37,0	1,0	38,0	37,0	1,0	579,5	23,0
ZUSAMMEN	584,0	38,0	546,0	40,0	1,0	38,0	37,0	1,0	611,5	29,0
SONSTIGES PERSONAL										
IM HOEHEREN DIENST	16,0	3,0	13,0						31,0	14,0
SONSTIGES PERSONAL IM GEHOB., MITTL., EINF. DIENST	742,0	16,0	726,0	11,0					750,0	43,0
ZUSAMMEN	758,0	19,0	739,0	11,0					781,0	57,0
PFLEGEPERSONAL	1491,0								1521,0	115,8
ARBEITER	6669,0								6176,0	116,0
PRAKTIKANTEN	367,0					37,0	33,0	4,0	525,0	124,0
AUSZUBILDENDE	1014,0		299,0			252,0	251,0	1,0	800,0	234,0
HAUPTBERUFLICHES PERSONAL ZUSAMMEN	14768,5	581,0	6061,5	1356,0	31,0	843,0	799,0	44,0	14162,0	800,4
NEBENBERUFLICHES UND SONSTIGES PERSONAL										
SONSTIGE HILFSKRAEFTE	25,0									
VERW., TECHN.-U.-SONSTIGES PERSONAL INSGESAMT	14793,5	581,0	6061,5	1356,0	31,0	843,0	799,0	44,0	14162,0	800,4

4 VERWALTUNGS-, TECHNISCHES UND SONSTIGES PERSONAL

4.3 VERWALTUNGS-, TECHNISCHES UND SONSTIGES PERSONAL NACH FACHGRUPPEN, LEHR- UND FORSCHUNGSBEREICHEN, BESCHAFFTIGUNGSVERHAELTNIS SOWIE FINANZIERUNG UND ART DER STELLE 1980

FACHGRUPPE LEHR- UND FORSCHUNGSBEREICH DIENSTBEZEICHNUNG	PERSONAL			DARUNTER TEILZEITBESCHAFT.		PERSONEN, DIE NICHT AUS STELLENITITELN FINANZIERT WERDEN			STELLEN NACH DEM HAUSHALTS-/ STELLENPLAN	
	INS- GESAMT	BEAMTE	AN- GESTELLTE	ZUSAMMEN	W.WENIGER ALS DER HAELFTE D. REGEL- ARBEITS- ZEIT	ZUSAMMEN	DAVON		ZUSAMMEN	DARUNTER NICHT BESETZT
							AUS SON- STIGEN HAUSHALTS- MITTELN	AUS DRITT- MITTELN		
HOCHSCHULEN INSGESAMT										
BIBLIOTHEKEN HAUPTBERUFLICHES PERSONAL VERWALTUNGSPERSONAL IM HOEHEREN DIENST	6,0	6,0							7,0	
VERWALTUNGSPERSONAL IM GEOB.,MITTL.,EINF.DIENST	279,5	62,0	217,5	57,0	1,0	28,5	10,0	18,5	209,0	6,5
ZUSAMMEN	285,5	68,0	217,5	57,0	1,0	28,5	10,0	18,5	216,0	6,5
BIBLIOTHEKSPERSONAL IM HOEHEREN DIENST	738,5	663,0	75,5	15,5	0,5	3,0		3,0	741,0	26,0
BIBLIOTHEKSPERSONAL IM GEOB.,MITTL.,EINF.DIENST	5609,5	1924,0	3685,5	982,0	14,5	170,5	98,5	72,0	5171,5	200,0
ZUSAMMEN	6348,0	2587,0	3761,0	997,5	15,0	173,5	98,5	75,0	5912,5	226,0
TECHNISCHES PERSONAL IM GEOB.,MITTL.,EINF.DIENST	174,0		174,0	27,0	2,0	9,0	6,0	3,0	159,5	6,0
ZUSAMMEN	174,0		174,0	27,0	2,0	9,0	6,0	3,0	159,5	6,0
SONSTIGES PERSONAL IM HOEHEREN DIENST	2,0		2,0	2,0					3,0	1,0
SONSTIGES PERSONAL IM GEOB.,MITTL.,EINF.DIENST	45,0	2,0	43,0	13,0		6,0	1,0	5,0	22,0	1,0
ZUSAMMEN	47,0	2,0	45,0	15,0		6,0	1,0	5,0	25,0	2,0
ARBEITER PRAKTIKANTEN AUSZUBILDENDE	395,5 29,0 104,0			105,5	21,0	75,5	69,5	6,0	293,5	5,5 6,0 4,0
HAUPTBERUFLICHES PERSONAL ZUSAMMEN	7383,0	2657,0	4210,5	1202,0	39,0	313,5	206,0	107,5	6690,5	256,0
NEBENBERUFLICHES UND SONSTIGES PERSONAL SONSTIGE HILFSKRAEFTE	453,0									
VERW.,TECHN.U.SONSTIGES PERSONAL INSGESAMT	7836,0	2657,0	4210,5	1202,0	39,0	313,5	206,0	107,5	6690,5	256,0
RECHENZENTRUM HAUPTBERUFLICHES PERSONAL VERWALTUNGSPERSONAL IM HOEHEREN DIENST	28,0	7,0	21,0						24,0	2,0
VERWALTUNGSPERSONAL IM GEOB.,MITTL.,EINF.DIENST	141,0	4,0	137,0	24,0	1,0	7,0		7,0	128,0	8,0
ZUSAMMEN	169,0	11,0	158,0	24,0	1,0	7,0		7,0	152,0	10,0
BIBLIOTHEKSPERSONAL IM HOEHEREN DIENST									1,0	
ZUSAMMEN									1,0	
TECHNISCHES PERSONAL IM HOEHEREN DIENST	199,0	29,0	170,0	5,0	1,0	12,0		12,0	181,0	8,5
TECHNISCHES PERSONAL IM GEOB.,MITTL.,EINF.DIENST	1035,5	7,5	1028,0	79,0	12,0	26,0	14,0	12,0	1051,5	51,7
ZUSAMMEN	1234,5	36,5	1198,0	84,0	13,0	38,0	14,0	24,0	1232,5	60,2
SONSTIGES PERSONAL IM GEOB.,MITTL.,EINF.DIENST	9,0		9,0	1,0					9,0	1,0
ZUSAMMEN	9,0		9,0	1,0					9,0	1,0
ARBEITER PRAKTIKANTEN AUSZUBILDENDE	16,0 1,0 60,0			5,0	1,0	5,0	5,0		10,0	4,0 6,0
HAUPTBERUFLICHES PERSONAL ZUSAMMEN	1489,5	47,5	1365,0	114,0	15,0	52,0	21,0	31,0	1475,5	81,2
NEBENBERUFLICHES UND SONSTIGES PERSONAL SONSTIGE HILFSKRAEFTE	270,3									
VERW.,TECHN.U.SONSTIGES PERSONAL INSGESAMT	1759,8	47,5	1365,0	114,0	15,0	52,0	21,0	31,0	1475,5	81,2
ZENTRALE EINRICHTUNGEN F.FORSCHUNG UND LEHRE HAUPTBERUFLICHES PERSONAL VERWALTUNGSPERSONAL IM HOEHEREN DIENST	44,0	19,0	25,0	1,0		8,0		0,0	37,0	3,0
VERWALTUNGSPERSONAL IM GEOB.,MITTL.,EINF.DIENST	864,5	33,5	831,0	288,0	16,0	252,0	48,0	204,0	580,5	50,0
ZUSAMMEN	908,5	52,5	856,0	289,0	16,0	260,0	48,0	212,0	617,5	53,0
BIBLIOTHEKSPERSONAL IM HOEHEREN DIENST	1,0	1,0							2,0	
BIBLIOTHEKSPERSONAL IM GEOB.,MITTL.,EINF.DIENST	31,0	3,0	28,0	12,0	1,0	6,0	4,0	2,0	23,0	3,4
ZUSAMMEN	32,0	4,0	28,0	12,0	1,0	6,0	4,0	2,0	25,0	3,4
TECHNISCHES PERSONAL IM HOEHEREN DIENST	10,0	4,0	6,0						8,0	1,0
TECHNISCHES PERSONAL IM GEOB.,MITTL.,EINF.DIENST	1251,0	11,0	1240,0	134,0	7,0	589,0	14,0	575,0	670,0	40,5
ZUSAMMEN	1261,0	15,0	1246,0	134,0	7,0	589,0	14,0	575,0	678,0	41,5
SONSTIGES PERSONAL IM HOEHEREN DIENST	14,0	7,0	7,0	2,0					11,0	2,0
SONSTIGES PERSONAL IM GEOB.,MITTL.,EINF.DIENST	127,0	5,0	122,0	26,0	1,0	23,0	2,0	21,0	85,0	4,5
ZUSAMMEN	141,0	12,0	129,0	28,0	1,0	23,0	2,0	21,0	96,0	6,5
ARBEITER PRAKTIKANTEN AUSZUBILDENDE	471,4 20,0 169,0			49,0	7,0	133,0	48,0	85,0	326,9	18,5 9,0 6,0

4. VERWALTUNGS-, TECHNISCHES UND SONSTIGES PERSONAL

4.3 VERWALTUNGS-, TECHNISCHES UND SONSTIGES PERSONAL NACH FACHGRUPPEN, LEHR- UND FORSCHUNGSBEREICHEN, BESCHAFTIGUNGSVERHAELTNIS SOWIE FINANZIERUNG UND ART DER STELLE 1980

FACHGRUPPE LEHR- UND FORSCHUNGSBEREICH DIENSTBEZEICHNUNG	PERSONAL			DARUNTER TEILZEITBESCHAFT.		PERSONEN, DIE NICHT AUS STELLENTITELN FINANZIERT WERDEN			STELLEN NACH DEM HAUSHALTS-/ STELLENPLAN	
	INS- GESAMT	BEAMTE	AN- GESTELLTE	ZUSAMMEN	M.WENIGER ALS DER HAELFTE D. REGEL- ARBEITS- ZEIT	ZUSAMMEN	DAVON		ZUSAMMEN	DARUNTER NICHT BESETZT
							AUS SON- STIGEN HAUSHALTS- MITTELN	AUS DRITT- MITTELN		
HOCHSCHULEN INSGESAMT										
HAUPTBERUFLICHES PERSONAL ZUSAMMEN	3002,9	83,5	2261,0	512,0	32,0	1033,0	138,0	895,0	1915,4	137,9
NEBENBERUFLICHES UND SONSTIGES PERSONAL SONSTIGE HILFSKRAEFTE	1284,0									
VERW., TECHN.-U. SONSTIGES PERSONAL INSGESAMT	4286,9	83,5	2261,0	512,0	32,0	1033,0	138,0	895,0	1915,4	137,9
ZENTR. TECHN. EINRICHT. HAUPTBERUFLICHES PERSONAL VERWALTUNGSPERSONAL IM HOEHEREN DIENST	10,0	3,0	7,0						9,0	1,0
VERWALTUNGSPERSONAL IM GEHOB., MITTL., EINF. DIENST	127,0	6,0	121,0	17,0					97,0	2,0
ZUSAMMEN	137,0	9,0	128,0	17,0					106,0	3,0
TECHNISCHES PERSONAL IM HOEHEREN DIENST	18,0	1,0	17,0						19,0	1,0
TECHNISCHES PERSONAL IM GEHOB., MITTL., EINF. DIENST	540,0	30,0	510,0	9,0		4,0	4,0		579,0	29,0
ZUSAMMEN	558,0	31,0	527,0	9,0		4,0	4,0		598,0	30,0
SONSTIGES PERSONAL IM HOEHEREN DIENST	1,0		1,0							
SONSTIGES PERSONAL IM GEHOB., MITTL., EINF. DIENST	71,0	4,0	67,0	2,0					57,0	
ZUSAMMEN	72,0	4,0	68,0	2,0					57,0	
PFLEGEPERSONAL ARBEITER	1209,0			94,0	18,0				5,0	
AUSZUBILDENDE	1824,0			256,0	4,0	39,0	37,0	2,0	1706,9	57,5
ZUSAMMEN	135,0								108,0	8,0
HAUPTBERUFLICHES PERSONAL ZUSAMMEN	3935,0	44,0	723,0	378,0	22,0	43,0	41,0	2,0	2580,9	98,5
VERW., TECHN.-U. SONSTIGES PERSONAL INSGESAMT	3935,0	44,0	723,0	378,0	22,0	43,0	41,0	2,0	2580,9	98,5
SOZIALE EINRICHTUNGEN HAUPTBERUFLICHES PERSONAL VERWALTUNGSPERSONAL IM HOEHEREN DIENST	16,0	1,0	15,0	1,5					17,0	1,0
VERWALTUNGSPERSONAL IM GEHOB., MITTL., EINF. DIENST	201,0	15,0	186,0	46,5	1,0	20,0	14,0	6,0	149,5	4,5
ZUSAMMEN	217,0	16,0	201,0	48,0	1,0	20,0	14,0	6,0	166,5	5,5
BIBLIOTHEKSPERSONAL IM GEHOB., MITTL., EINF. DIENST	2,0		2,0	1,0					1,0	
ZUSAMMEN	2,0		2,0	1,0					1,0	
TECHNISCHES PERSONAL IM HOEHEREN DIENST	6,0	2,0	4,0						6,0	
TECHNISCHES PERSONAL IM GEHOB., MITTL., EINF. DIENST	183,0	1,0	182,0	18,0		10,0	4,0	6,0	161,0	5,5
ZUSAMMEN	189,0	3,0	186,0	18,0		10,0	4,0	6,0	167,0	5,5
SONSTIGES PERSONAL IM HOEHEREN DIENST	4,0	1,0	3,0						2,0	
SONSTIGES PERSONAL IM GEHOB., MITTL., EINF. DIENST	85,0	1,0	84,0	6,0	1,0				21,5	
ZUSAMMEN	89,0	2,0	87,0	6,0	1,0				23,5	
PFLEGEPERSONAL ARBEITER	40,0			4,0					28,0	1,0
PRAKTIKANTEN	124,0			45,0	9,0	50,0	50,0		55,5	3,0
AUSZUBILDENDE	1,0								3,0	2,0
ZUSAMMEN	494,0								311,0	35,0
HAUPTBERUFLICHES PERSONAL ZUSAMMEN	1156,0	21,0	476,0	122,0	11,0	80,0	68,0	12,0	755,5	52,0
NEBENBERUFLICHES UND SONSTIGES PERSONAL SONSTIGE HILFSKRAEFTE	56,0									
VERW., TECHN.-U. SONSTIGES PERSONAL INSGESAMT	1212,0	21,0	476,0	122,0	11,0	80,0	68,0	12,0	755,5	52,0
UEBRIGE ZENTRALE EINRICHTUNGEN HAUPTBERUFLICHES PERSONAL VERWALTUNGSPERSONAL IM GEHOB., MITTL., EINF. DIENST	19,0		19,0	7,0		1,0		1,0	13,0	1,0
ZUSAMMEN	19,0		19,0	7,0		1,0		1,0	13,0	1,0
TECHNISCHES PERSONAL IM GEHOB., MITTL., EINF. DIENST	1,0		1,0						1,0	
ZUSAMMEN	1,0		1,0						1,0	
SONSTIGES PERSONAL IM HOEHEREN DIENST	1,0		1,0						1,0	
ZUSAMMEN	1,0		1,0						1,0	
HAUPTBERUFLICHES PERSONAL ZUSAMMEN	21,0		21,0	7,0		1,0		1,0	15,0	1,0

4 VERWALTUNGS-, TECHNISCHES UND SONSTIGES PERSONAL

4.3 VERWALTUNGS-, TECHNISCHES UND SONSTIGES PERSONAL NACH FAECHERGRUPPEN, LEHR- UND FORSCHUNGSBEREICHEN, BESCHAEFFTIGUNGSVERHAELTNIS SOWIE FINANZIERUNG UND ART DER STELLE 1980

FAECHERGRUPPE LEHR- UND FORSCHUNGSBEREICH DIENSTBEZEICHNUNG	PERSONAL			DARUNTER TEILZEITBESCHAEFFT.		PERSONEN, DIE NICHT AUS STELLENTITELN FINANZIERT WERDEN			STELLEN NACH DEM HAUSHALTS-/ STELLENPLAN	
	INS- GESAMT	BEAMTE	AN- GESTELLTE	ZUSAMMEN	M.WENIGER ALS DER HAELFTE D. REGEL- ARBEITS- ZEIT	ZUSAMMEN	DAVON		ZUSAMMEN	DARUNTER NICHT BESETZT
							AUS SON- STIGEN HAUSHALTS MITTELN	AUS DRITT- MITTELN		
HOCHSCHULEN INSGESAMT										
NEBENBERUFLICHES UND SONSTIGES PERSONAL SONSTIGE HILFSKRAEFTE	8,0									
VERW., TECHN.-U. SONSTIGES PERSONAL INSGESAMT	29,0		21,0	7,0		1,0		1,0	15,0	1,0
HOCHSCHULFREMDE INSTITUTIONEN										
HAUPTBERUFLICHES PERSONAL VERWALTUNGSPERSONAL IM HOEHEREN DIENST									1,0	1,0
VERWALTUNGSPERSONAL IM GEOB., MITTL., EINF. DIENST	35,0	2,0	33,0	13,0		2,0		2,0	15,5	
ZUSAMMEN	35,0	2,0	33,0	13,0		2,0		2,0	16,5	1,0
BIBLIOTHEKSPERSONAL IM GEOB., MITTL., EINF. DIENST	15,0		15,0			1,0		1,0	16,0	2,0
ZUSAMMEN	15,0		15,0			1,0		1,0	16,0	2,0
TECHNISCHES PERSONAL IM HOEHEREN DIENST	4,0	1,0	3,0						5,0	1,0
TECHNISCHES PERSONAL IM GEOB., MITTL., EINF. DIENST	86,0	14,0	72,0	5,0	1,0	20,0		20,0	85,0	2,0
ZUSAMMEN	90,0	15,0	75,0	5,0	1,0	20,0		20,0	90,0	3,0
SONSTIGES PERSONAL IM GEOB., MITTL., EINF. DIENST	23,0		23,0	3,0		3,0		3,0	20,0	1,0
ZUSAMMEN	23,0		23,0	3,0		3,0		3,0	20,0	1,0
ARBEITER AUSZUBILDENDE	106,0			9,0					105,0	7,5
HAUPTBERUFLICHES PERSONAL ZUSAMMEN	305,0	17,0	146,0	30,0	1,0	26,0		26,0	284,5	15,5
VERW., TECHN.-U. SONSTIGES PERSONAL INSGESAMT	305,0	17,0	146,0	30,0	1,0	26,0		26,0	284,5	15,5
ZENTRALE EINRICHTUNGEN UND O. ANGABE ZUSAMMEN										
HAUPTBERUFLICHES PERSONAL VERWALTUNGSPERSONAL IM HOEHEREN DIENST	1351,0	706,0	645,0	28,5	3,0	23,0	15,0	8,0	1391,0	97,0
VERWALTUNGSPERSONAL IM GEOB., MITTL., EINF. DIENST	17356,3	3344,2	14012,1	2493,5	61,0	588,0	312,0	276,0	15998,2	725,9
ZUSAMMEN	18707,3	4050,2	14657,1	2522,0	64,0	611,0	327,0	284,0	17389,2	822,9
BIBLIOTHEKSPERSONAL IM HOEHEREN DIENST	746,5	670,0	76,5	15,5	0,5	3,0		3,0	750,0	26,0
BIBLIOTHEKSPERSONAL IM GEOB., MITTL., EINF. DIENST	5839,5	1955,0	3884,5	1037,0	15,5	181,5	103,5	78,0	5378,5	209,4
ZUSAMMEN	6586,0	2625,0	3961,0	1052,5	16,0	184,5	103,5	81,0	6128,5	235,4
TECHNISCHES PERSONAL IM HOEHEREN DIENST	369,0	69,0	300,0	10,0	1,0	12,0		12,0	359,0	22,5
TECHNISCHES PERSONAL IM GEOB., MITTL., EINF. DIENST	5990,5	343,5	5647,0	378,5	26,0	722,0	97,0	625,0	5646,5	299,4
ZUSAMMEN	6359,5	412,5	5947,0	388,5	27,0	734,0	97,0	637,0	6005,5	321,9
SONSTIGES PERSONAL IM HOEHEREN DIENST	62,0	14,0	48,0	4,0		2,0		2,0	74,5	19,5
SONSTIGES PERSONAL IM GEOB., MITTL., EINF. DIENST	2029,0	78,0	1951,0	156,0	3,5	58,0	20,0	38,0	1688,5	81,5
ZUSAMMEN	2091,0	92,0	1999,0	160,0	3,5	60,0	20,0	40,0	1763,0	101,0
PFLEGEPERSONAL	2771,0	2,0	1116,0	239,0	18,0				1608,5	137,5
ARBEITER	18000,8			2988,4	123,0	1430,4	1260,4	170,0	15370,7	485,9
PRAKTIKANTEN	612,0					40,0	36,0	4,0	659,0	200,0
AUSZUBILDENDE	3158,0		317,0			485,0	477,0	8,0	2706,0	631,0
HAUPTBERUFLICHES PERSONAL ZUSAMMEN	58285,6	7181,7	27997,1	7350,4	251,5	3544,9	2320,9	1224,0	51630,4	2935,6
NEBENBERUFLICHES UND SONSTIGES PERSONAL SONSTIGE HILFSKRAEFTE	3012,8									
VERW., TECHN.-U. SONSTIGES PERSONAL INSGESAMT	61298,4	7181,7	27997,1	7350,4	251,5	3544,9	2320,9	1224,0	51630,4	2935,6

4 VERWALTUNGS-, TECHNISCHES UND SONSTIGES PERSONAL

4.3 VERWALTUNGS-, TECHNISCHES UND SONSTIGES PERSONAL NACH FACHGRUPPEN, LEHR- UND FORSCHUNGSBEREICHEN, BESCHAFFTIGUNGSVERHAELTNIS SOWIE FINANZIERUNG UND ART DER STELLE 1980

FACHGRUPPE ----- LEHR- UND FORSCHUNGSBEREICH ----- DIENSTBEZEICHNUNG	PERSONAL			DARUNTER TEILZEITBESCHAEFTE		PERSONEN, DIE NICHT AUS STELLEN TITELN FINANZIERT WERDEN			STELLEN NACH DEM HAUSHALTS-/ STELLENPLAN	
	INS- GESAMT	BEAMTE	AN- GESTELLTE	ZUSAMMEN	W.WENIGER ALS DER HAELFTE D. REGEL- ARBEITS- ZEIT	ZUSAMMEN	DAVON		ZUSAMMEN	DARUNTER NICHT BESETZT
							AUS SON- STIGEN HAUSHALTS- MITTELN	AUS DRITT- MITTELN		
HOCHSCHULEN INSGESAMT										
HAUPTBERUFLICHES PERSONAL										
VERWALTUNGSPERSONAL										
IM HOEHEREN DIENST	1486,8	792,8	694,0	32,5	3,0	40,0	16,0	24,0	1507,5	110,0
VERWALTUNGSPERSONAL IM										
GEHOB.,MITTL.,EINF.DIENST	34825,5	3821,3	31004,2	7684,1	187,0	1926,5	647,5	1279,0	29966,6	1232,2
ZUSAMMEN	36312,3	4614,1	31698,2	7718,6	190,0	1966,5	663,5	1303,0	31474,1	1342,2
BIBLIOTHEKSPERSONAL										
IM HOEHEREN DIENST	797,5	704,0	93,5	17,5	0,5	4,0		4,0	797,5	27,0
BIBLIOTHEKSPERSONAL IM										
GEHOB.,MITTL.,EINF.DIENST	7184,7	2068,0	5116,7	1384,7	29,7	244,0	129,5	114,5	6559,0	250,8
ZUSAMMEN	7982,2	2772,0	5210,2	1402,2	30,2	248,0	129,5	118,5	7356,5	277,8
TECHNISCHES PERSONAL										
IM HOEHEREN DIENST	710,0	96,0	614,0	54,0	2,0	142,0	4,0	138,0	544,0	41,5
TECHNISCHES PERSONAL IP										
GEHOB.,MITTL.,EINF.DIENST	37968,8	700,3	37268,5	3323,5	148,0	4602,5	577,0	4025,5	33923,5	1481,5
ZUSAMMEN	38678,8	796,3	37882,5	3377,5	150,0	4744,5	581,0	4163,5	34467,5	1523,0
SONSTIGES PERSONAL										
IM HOEHEREN DIENST	207,0	28,0	179,0	5,0		12,0	3,5	8,5	142,5	26,5
SONSTIGES PERSONAL IM										
GEHOB.,MITTL.,EINF.DIENST	5601,5	228,0	5373,5	803,0	31,5	385,5	104,5	281,0	3756,0	185,2
ZUSAMMEN	5808,5	256,0	5552,5	808,0	31,5	397,5	108,0	289,5	3898,5	211,7
PFLEGEPERSONAL	27131,5	69,0	11925,5	3299,0	312,0	817,5	769,5	48,0	24090,4	1213,6
ARBEITER	35562,6		5596,1	5596,1	367,0	4458,4	3376,4	1082,0	28931,2	860,6
PRAKTIKANTEN	1179,8		71,0	3,8	0,4	177,0	158,0	19,0	1231,8	380,0
AUSZUBILDENDE	7925,0		902,0			1247,0	1191,0	56,0	6520,0	934,0
HAUPTBERUFLICHES PERSONAL										
ZUSAMMEN	160590,7	8507,4	93241,9	22205,2	1081,1	14056,4	6976,9	7079,5	137970,0	6742,9
NEBENBERUFLICHES UND										
SONSTIGES PERSONAL	27473,4									
SONSTIGE HILFSKRAEFTE										
VERW.,TECHN.U.SONSTIGES										
PERSONAL INSGESAMT	188054,1	8507,4	93241,9	22205,2	1081,1	14056,4	6976,9	7079,5	137970,0	6742,9

4 VERWALTUNGS-, TECHNISCHES UND SONSTIGES PERSONAL

4.4 VERWALTUNGS-, TECHNISCHES- UND SONSTIGES PERSONAL
NACH FACHERGROUPEN, LEHR- UND FORSCHUNGSBEREICHEN SOWIE DIENSTBEZEICHNUNGSGRUPPEN 1980

FACHERGROUPE LEHR- UND FORSCHUNGSBEREICH	INS- GESAMT	VOLL- UND TEILZEITBESCHAEFFTIGE							DARUNTER TEIL- ZEITBE- SCHAEFF- TIGTE			
		DARUNTER IM HOEHEREN DIENST	VERWALTUNGS- PERSONAL		BIBLIOTHEKS- PERSONAL		TECH- NISCHES PER- SONAL	PFLEGE- PER- SONAL		ARBEITER	PRAKTI- KANTEN, AUSZU- BILDEN- DE	SONSTI- GES PER- SONAL EINSCHL. SONST. HILFS- KRAEFTE
			ZUSAMMEN	DARUNTER IM HOEHEREN DIENST	ZUSAMMEN	DARUNTER IM HOEHEREN DIENST						
UNIVERSITAETEN												
SPRACH- UND KULTUR- WISSENSCHAFTEN												
SPRACH- UND KULTUR- WISSENSCHAFTEN ALLGEM. THEOLOGIE, RELIGIONS- LEHRE	54,5		34,5		1,0		7,0		2,0		10,0	16,0
PHILOSOPHIE	914,8	1,0	417,8		29,0	1,0	1,0		41,0		426,0	269,0
GESCHICHTE	457,1	2,0	190,6		2,0		3,0		15,0		224,5	123,0
BIBLIOTHEKSWESEN, DOKU- MENTATION, PUBLIZISTIK ALLGEM. UND VERGLEICH- LITERATUR UND SPRACH- WISSENSCHAFT	1373,1	7,0	368,1		2,0		78,0		4,0	91,0	50,0	223,0
ALTPHILOLOGIE (KLASS. PHIL.) NEUGRIECHISCH	84,0		33,0				5,0				3,0	8,0
GERMANISTIK (DEUTSCH GERM.-SPR., O.-ANGLISTIK)	483,5	2,0	154,5		2,0		25,0		18,0		26,0	70,5
ANGLISTIK, AMERIKANIST- ROMANISTIK	283,5		73,5				17,0		3,0		20,0	47,5
SLAWISTIK, BALTISTIK, FINNO-UGRISTIK	983,2	2,0	273,2		1,0		51,0		1,0	11,0	15,0	157,0
AUSSEREUROPE. SPRACH-U. KULTURWISSENSCHAFTEN	514,1	3,0	164,1		2,0		38,0			6,0	22,0	68,0
PSYCHOLOGIE	422,8	1,0	122,8		1,0		28,0			10,0	18,0	76,0
ERZIEHUNGSWISSENSCHAFT	130,5		33,5				10,0				5,0	18,5
SPRACH- UND KULTURWISS- ZUSAMMEN	318,0	2,0	108,0				19,0		2,0	6,0	19,0	83,0
SPORT	884,3	1,0	218,3		1,0		23,0			126,0	3,0	166,0
SPORT ZUSAMMEN	1638,3	13,0	490,8		8,0		76,0		2,0	81,0	73,0	135,0
WIRTSCHAFTS- UND GESELL- SCHAFTSWISSENSCHAFTEN	8541,7	34,0	2682,7		19,0		423,0		11,0	366,0	3,0	354,0
WIRTSCHAFTS-U. GESELL- SCHAFTSWISS. ALLGEMEIN POLITIK- UND SOZIAL- WISSENSCHAFTEN	1112,2	7,0	210,2		5,0		7,0			95,0	3,0	229,0
SOZIALWESEN	1112,2	7,0	210,2		5,0		7,0			95,0	3,0	229,0
RECHTSWISSENSCHAFT	1526,3	7,0	404,3		2,0		107,0		5,0	26,0	23,0	545,0
VERWALTUNGSWISS., VERWALTUNGSWESEN	1154,7	9,0	444,2		2,0		71,0		3,0	19,0	18,0	466,5
WIRTSCHAFTSWISSEN- SCHAFTEN	70,7		33,7				4,0				10,0	23,0
WIRTSCHAFTSING.- WESEN	2054,0	14,0	791,0		1,0		178,0		9,0	9,0	70,0	185,0
WIRTSCHAFTS- UND GESELL- SCHAFTSWISS. ZUSAMMEN	6,0		4,0				1,0				1,0	16,0
MATHEMATIK, NATUR- WISSENSCHAFTEN	888,5	2,0	470,5		1,0		28,0			27,0	17,0	344,0
MATHEMATIK, NATUR- WISSENSCHAFTEN ALLGEM.	18,0		10,0				1,0			4,0		3,0
MATHEMATIK	5718,2	32,0	2157,7		6,0		390,0		17,0	95,0	129,0	545,0
INFORMATIK	769,8	1,0	198,3				18,0			91,0		920,0
PHYSIK, ASTRONOMIE	1341,0	3,0	303,0		3,0		19,0			43,0	4,0	166,5
CHEMIE	739,0	16,0	108,0				8,0			171,0	6,0	99,0
PHARMAZIE	4635,8	74,0	582,3		6,0		25,0			1799,5	5,0	129,0
BIOLOGIE	4974,7	38,0	618,2		10,0		26,0		1,0	2200,0	737,5	433,0
GEOWISSENSCHAFTEN (OHNE GEOGRAPHIE)	736,5	20,0	109,0				3,0			371,0	562,0	319,0
GEOGRAPHIE	4433,8	16,0	491,8		4,0		49,0		7,0	1789,0	1016,0	472,5
MATHEMATIK, NATUR- WISSENSCHAFTEN ZUSAMMEN	1701,4	14,0	232,4		2,0		17,0		3,0	630,0	168,0	92,0
HUMANMEDIZIN	708,1	3,0	147,1		1,0		29,0		2,0	134,0	33,0	71,0
VORKLINISCHE HUMAN- MEDIZIN (EINSCHL. ZAHN- MEDIZIN)	20040,1	185,0	2790,1		26,0		194,0		13,0	7228,5	6,0	364,0
KLINISCH-THEORETISCHE HUMANMEDIZIN (EINSCHL. ZAHNMEDIZIN)	3370,0	15,0	342,0		2,0		24,0		4,0	1476,5	95,0	161,0
KLINISCH-PRAKTISCHE HUMANMEDIZIN (OHNE ZAHNMEDIZIN)	5410,0	27,0	627,0		5,0		19,0			2795,5	198,0	90,5
ZAHNMEDIZIN	47360,5	160,0	3869,0		14,0		50,0			9581,5	22477,5	637,5
HUMANMEDIZIN ZUSAMMEN	2776,0		241,0				4,0			1137,0	547,0	291,0
VETERINAERMEDIZIN	58916,5	202,0	5079,0		21,0		97,0		4,0	14990,5	23317,5	6698,5
VETERINAERMEDIZIN ZUSAMMEN	1725,0		172,0				8,0			746,0	569,0	212,0
AGRAR-, FORST- UND ER- NAHRUNGSWISSENSCHAFTEN	1725,0		172,0				8,0			746,0	569,0	212,0
AGRARWISSENSCHAFTEN	2265,0	13,0	370,0		1,0		22,0			932,0	671,0	384,0
GARTENBAU, LANDESPFLEGE	226,0		28,0				1,0			77,0	89,0	20,0
FORST-, HOLZWIRTSCHAFT	328,0		75,0				3,0			163,0	37,0	40,0
ERNAHRUNGS- UND HAUS- HALTSWISSENSCHAFTEN	182,0		15,0				2,0			73,0	43,0	36,0
AGRAR-, FORST- UND ERNAHRUNGSWISS. ZUS.	3001,0	13,0	488,0		1,0		28,0			1245,0	840,0	480,0

4 VERWALTUNGS-, TECHNISCHES UND SONSTIGES PERSONAL

4.4 VERWALTUNGS-, TECHNISCHES- UND SONSTIGES PERSONAL
NACH FACHERGRUPPEN, LEHR- UND FORSCHUNGSBEREICHEN SOWIE DIENSTBEZEICHNUNGSGRUPPEN 1980

FACHERGRUPPE LEHR- UND FORSCHUNGSBEREICH	INS- GESAMT	VOLL- UND TEILZEITBESCHAEFTIGTE								DARUNTER TEIL- ZEITBE- SCHAEFT- TIGTE	
		VERWALTUNGS- PERSONAL		BIBLIOTHEKS- PERSONAL		TECH- NISCHES PER- SONAL	PFLEGE- PER- SONAL	ARBEITER	PRAKTI- KANTEN- AUSZU- BILDEN- DE		SONSTI- GES- PER- SONAL EINSCHL. SONST- HILFS- KRAEFTE
		ZUSAMMEN	DARUNTER IM HOEHEREN DIENST	ZUSAMMEN	DARUNTER IM HOEHEREN DIENST						
UNIVERSITAETEN											
INGENIEURWISSENSCHAFTEN	26,5		6,5			8,0		1,0	3,0	8,0	2,0
INGENIEURWISS. ALLGEM.	805,6	4,0	74,6	1,0	1,0	274,0		104,0	67,0	285,0	45,0
BERGBAU, HUETTENWESEN											
MASCHINENBAU	6764,5	59,0	729,5	6,0	11,0	1847,0	103,0	1000,0	513,0	2561,0	412,5
VERFAHRENSTECHNIK	2410,0	12,0	292,0	4,0	3,0	794,0		266,0	247,0	808,0	151,5
ELEKTROTECHNIK	56,0	2,0	10,0			15,0		9,0		22,0	2,0
NAUTIK, SCHIFFSTECHNIK	688,2	1,0	166,2		3,0	107,0		7,0	18,0	387,0	67,0
ARCHITEKTUR, INNENARCH.	157,0		49,0		1,0	31,0		3,0		73,0	20,0
RAUMPLANUNG	2800,5	6,0	350,3	3,0	9,0	822,0		294,0	130,0	1189,0	227,0
BAUINGENIEURWESEN	247,0	1,0	44,0		1,0	87,0		25,0	3,0	87,0	22,0
VERMESSUNGSWESEN	13955,1	85,0	1728,1	14,0	29,0	3985,0	103,0	1709,0	981,0	5420,0	949,0
INGENIEURWISS. ZUSAMMEN											
KUNST, KUNSTWISSENSCHAFT	294,7	1,0	71,7		22,0	1,0	31,0		22,0	148,0	60,0
KUNST, KUNSTWISS. ALLG.	109,3		14,3				3,0			92,0	7,0
GESTALTUNG											
DARST. KUNST, FILM UND	31,0	1,0	7,0		3,0		3,0		2,0	16,0	2,0
FERNSEHEN, THEATERWISS.	121,7		49,7		6,0		4,0		8,0	54,0	24,0
MUSIK	556,7	2,0	142,7		31,0	1,0	41,0		32,0	310,0	93,0
KUNST, KUNSTWISS. ZUS.											
ZENTRALE EINRICHTUNGEN UND OHNE ANGABE											
HOCHSCHULE INSGESAMT	568,0	8,0	48,0		3,0	1,0	25,0	28,0	25,0	406,0	33,0
ZENTRALE HOCHSCHUL- VERWALTUNG	20373,0	994,0	9308,0	880,0	92,0	4,0	1806,0	3,0	6866,5	789,0	1508,5
VERW. DER KLINIKEN	14151,5	130,0	3655,5	94,0	44,0	1,0	569,0	1491,0	6304,0	1376,0	712,0
BIBLIOTHEKEN	6496,5	645,0	270,0	5,0	5232,5	638,0	172,0		362,5	131,0	328,5
RECHENZENTRUM	1486,3	177,0	154,0	24,0			1014,0		14,0	48,0	256,3
ZENTRALE EINRICHTUNGEN F. FORSCHUNG UND LEHRE	3810,5	55,0	800,5	41,0	32,0	1,0	1144,0		406,0	129,0	1299,0
ZENTR. TECHN. EINRICHT.	3648,0	29,0	129,0	10,0			492,0	1209,0	1663,0	104,0	51,0
SOZIALE EINRICHTUNGEN	1113,0	23,0	169,0	13,0	2,0		152,0	40,0	113,0	495,0	142,0
UEBRIGE ZENTRALE EINRICHTUNGEN	29,0	1,0	19,0				1,0				9,0
HOCHSCHULFREMDE INSTITUTIONEN	117,0		23,0								7,0
ZENTRALE EINRICHTUNGEN UND O. ANGABE ZUSAMMEN	51792,8	2062,0	14576,0	1067,0	5405,5	645,0	5426,0	2771,0	15772,0	3489,0	4353,3
HOCHSCHULART INSGESAMT	165359,3	2622,0	30026,5	1159,0	6612,5	691,0	34218,0	26203,5	31976,5	8549,0	27773,3
GESAMTHOCHSCHULEN											
SPRACH- UND KULTUR- WISSENSCHAFTEN											
THEOLOGIE, RELIGIONS- LEHRE	85,0		15,0							70,0	9,0
PHILOSOPHIE	32,0		12,0							20,0	7,0
GESCHICHTE	44,0		10,0							34,0	3,0
ALLGEM. UND VERGLEICH- LITERATUR UND SPRACH- WISSENSCHAFT	29,0		3,0							26,0	3,0
GERMANISTIK (DEUTSCH GERM.-SPR., O. ANGLISTIK)	122,0		28,0				1,0			93,0	14,0
ANGLISTIK, AMERIKANIST- ROMANISTIK	94,0		25,0							69,0	15,0
PSYCHOLOGIE	69,0	1,0	12,0	1,0						57,0	7,0
ERZIEHUNGSWISSENSCHAFT	74,0		15,0				1,0			58,0	6,0
SPRACH- UND KULTURWISS. ZUSAMMEN	283,5	3,0	65,5	3,0			2,0		2,0	214,0	26,0
SPORT	832,5	4,0	185,5	4,0			4,0		2,0	641,0	90,0
SPORT ZUSAMMEN	68,0		9,0							59,0	6,0
SPORT ZUSAMMEN	68,0		9,0							59,0	6,0
WIRTSCHAFTS- UND GESELL- SCHAFTSWISSENSCHAFTEN											
WIRTSCHAFTS- UND GESELL- SCHAFTSWISS. ALLGEMEIN	411,0	1,0	104,0	1,0						307,0	67,0
POLITIK- UND SOZIAL- WISSENSCHAFTEN	167,0	1,0	42,0	1,0						125,0	17,0
SOZIALWESEN	64,0	1,0	24,0	1,0						40,0	11,0
RECHTSWISSENSCHAFT	25,0		8,0							17,0	5,0
WIRTSCHAFTSWISSEN- SCHAFTEN	29,0		25,0				4,0				10,0
WIRTSCHAFTS- UND GESELL- SCHAFTSWISS. ZUSAMMEN	696,0	3,0	203,0	3,0			4,0			489,0	110,0

4 VERWALTUNGS-, TECHNISCHES UND SONSTIGES PERSONAL

4.4 VERWALTUNGS-, TECHNISCHES- UND SONSTIGES PERSONAL
NACH FACHERGRUPPEN, LEHR- UND FORSCHUNGSBEREICHEN SOWIE DIENSTBEZEICHNUNGSGRUPPEN 1980

FAECHERGRUPPE LEHR- UND FORSCHUNGSBEREICH	INS- GESAMT	VOLL- UND TEILZEITBESCHAEFTIGTE							DARUNTER TEIL- ZEITBE- SCHAEF- TIGTE			
		DARUNTER IM HOEHEREN DIENST	VERWALTUNGS- PERSONAL		BIBLIOTHEKS- PERSONAL		TECH- NISCHES PER- SONAL	PFLEGE- PER- SONAL		ARBEITER	PRAKTI- KANTEN, AUSZU- BILDEN- DE	SONSTI- GES PER- SONAL EINSCHL. SONST. HILFS- KRAEFTE
			ZUSAMMEN	DARUNTER IM HOEHEREN DIENST	ZUSAMMEN	DARUNTER IM HOEHEREN DIENST						
GESAMTHOCHSCHULEN												
MATHEMATIK, NATURWISSENSCHAFTEN												
MATHEMATIK, NATUR- WISSENSCHAFTEN ALLGEM.	11,0		9,0				2,0				5,0	
MATHEMATIK	289,0		59,0				5,0			225,0	31,0	
INFORMATIK	51,0		16,0				13,0				22,0	
PHYSIK, ASTRONOMIE	337,0	2,0	52,0				78,0		16,0	9,0	182,0	
CHEMIE	403,0	7,0	46,0				133,0		12,0	37,0	175,0	
BIOLOGIE	111,0		17,0				35,0		5,0	7,0	47,0	
GEOGRAPHIE	51,0		10,0				2,0				39,0	
MATHEMATIK, NATUR- WISSENSCHAFTEN ZUSAMMEN	1253,0	9,0	209,0				268,0		33,0	53,0	690,0	
HUMANMEDIZIN												
VORKLINISCHE HUMAN- MEDIZIN (EINSCHL. ZAHN- MEDIZIN)	42,0		4,0				23,0			1,0	14,0	
KLINISCH-THEORETISCHE HUMANMEDIZIN (EINSCHL. ZAHNMEDIZIN)	264,0		26,0				164,0		37,0	8,0	29,0	
KLINISCH-PRAKTISCHE HUMANMEDIZIN (OHNE ZAHNMEDIZIN)	1730,0		56,0				368,0	926,0	360,0		20,0	
ZAHNMEDIZIN	14,0		1,0				9,0	1,0	2,0		1,0	
HUMANMEDIZIN ZUSAMMEN	2050,0		87,0				564,0	927,0	399,0	9,0	64,0	
AGRAR-, FORST- UND ER- NAHRUNGSWISSENSCHAFTEN												
AGRARWISSENSCHAFTEN	38,0		11,0				16,0		9,0		2,0	
ERNAHRUNGS- UND HAUS- HALTUNGSWISSENSCHAFTEN	23,0		4,0				3,0				16,0	
AGRAR-, FORST- UND ERNAHRUNGSWISS. ZUS.	61,0		15,0				19,0		9,0		18,0	
INGENIEURWISSENSCHAFTEN												
INGENIEURWISS. ALLGEM.	170,0		19,0				39,0				112,0	
BERGBAU, HUETTENWESEN	47,0		1,0				8,0		1,0		37,0	
MASCHINENBAU, VERFAHRENSTECHNIK	690,5	7,0	85,5				223,0		70,0	21,0	291,0	
ELEKTROTECHNIK	637,5		87,5				190,0		48,0	8,0	304,0	
NAUTIK, SCHIFFSTECHNIK	9,0						1,0				8,0	
ARCHITEKTUR, INNENARCH.	106,5		25,5				23,0		1,0	1,0	56,0	
BAUINGENIEURWESEN	304,5		54,5				108,0		20,0	2,0	120,0	
VERMESSUNGSWESEN	38,0		2,0				13,0		4,0		19,0	
INGENIEURWISS. ZUSAMMEN	2003,0	7,0	275,0				605,0		144,0	32,0	947,0	
KUNST, KUNSTWISSENSCHAFT												
KUNST, KUNSTWISS. ALLG.	78,0		14,0				6,0				58,0	
BILDENDE KUNST	6,0		3,0				3,0				4,0	
GESTALTUNG	69,0	1,0	14,0				20,0		2,0		33,0	
MUSIK	43,0		8,0								35,0	
KUNST, KUNSTWISS. ZUS.	196,0	1,0	39,0				29,0		2,0		126,0	
ZENTRALE EINRICHTUNGEN UND OHNE ANGABE												
HOCHSCHULE INSGESAMT												
ZENTRALE HOCHSCHUL- VERWALTUNG	1812,5	103,0	1126,0	99,0			148,0		389,5	69,0	80,0	
VERW. DER KLINIKEN	642,0	12,0	186,0	6,0			15,0		365,0	5,0	71,0	
BIBLIOTHEKEN	681,0	76,0	5,0		606,0	76,0			9,0	2,0	59,0	
RECHENZENTRUM	176,0	42,0	6,0	1,0			149,0		1,0	7,0	13,0	
ZENTRALE EINRICHTUNGEN F. FORSCHUNG UND LEHRE	378,0	13,0	74,0	3,0			87,0		50,0	54,0	113,0	
ZENTR. TECHN. EINRICHT.	95,0		1,0				5,0		49,0	24,0	16,0	
SOZIALE EINRICHTUNGEN	70,0		27,0				35,0		7,0		1,0	
ZENTRALE EINRICHTUNGEN UND O. ANGABE ZUSAMMEN	3854,5	246,0	1425,0	109,0	606,0	76,0	439,0		870,5	161,0	353,0	
HOCHSCHULART INSGESAMT	11014,0	270,0	2447,5	116,0	606,0	76,0	1932,0	927,0	1459,5	255,0	3387,0	

4 VERWALTUNGS-, TECHNISCHES UND SONSTIGES PERSONAL

4.4 VERWALTUNGS-, TECHNISCHES- UND SONSTIGES PERSONAL
NACH FAECHERGRUPPEN, LEHR- UND FORSCHUNGSBEREICHEN SOWIE DIENSTBEZEICHNUNGSGRUPPEN 1980

FAECHERGRUPPE LEHR- UND FORSCHUNGSBEREICH	INS- GESAMT	VOLL- UND TEILZEITBESCHAEFTE										DARUNTER TEIL- ZEITBE- SCHAEF- TIGTE
		DARUNTER IM HOEHEREN DIENST	VERWALTUNGS- PERSONAL		BIBLIOTHEKS- PERSONAL		TECH- NISCHES PER- SONAL	PFLEGE- PER- SONAL	ARBEITER	PRAKTI- KANTEN AUSZU- BILDEN- DE	SONSTI- GES PER- SONAL EINSCHL. SONST. HILFS- KRAEFTE	
			ZUSAMMEN	DARUNTER IM HOEHEREN DIENST	ZUSAMMEN	DARUNTER IM HOEHEREN DIENST						
PAEDAGOGISCHE HOCHSCHULEN												
SPRACH- UND KULTUR- WISSENSCHAFTEN												
THEOLOGIE, RELIGIONS- LEHRE	1,0										1,0	
PHILOSOPHIE	1,0										1,0	
GESCHICHTE	1,0										1,0	
GERMANISTIK (DEUTSCH GERM. SPR., O. ANGLISTIK)	2,0										2,0	
ANGLISTIK, AMERIKANIST. ROMANISTIK												
PSYCHOLOGIE	2,0		2,0									1,0
ERZIEHUNGSWISSENSCHAFT SPRACH- UND KULTURWISS.	622,0	12,0	297,0	7,0	96,0	4,0	62,0		64,0		103,0	136,0
ZUSAMMEN	629,0	12,0	299,0	7,0	96,0	4,0	62,0		64,0		108,0	137,0
SPORT												
SPORT												
SPORT ZUSAMMEN												
WIRTSCHAFTS-UND GESELL- SCHAFTSWISSENSCHAFTEN												
WIRTSCHAFTS-U. GESELL- SCHAFTSWISS. ALLGEMEIN POLITIK- UND SOZIAL- WISSENSCHAFTEN	3,0										3,0	
WIRTSCHAFTS-UND GESELL- SCHAFTSWISS. ZUSAMMEN	3,0										3,0	
MATHEMATIK, NATURWISSENSCHAFTEN												
MATHEMATIK, NATUR- WISSENSCHAFTEN ALLGEM. INFORMATIK	1,0										1,0	
PHYSIK, ASTRONOMIE	47,0										47,0	
CHEMIE												
BIOLOGIE	1,0							1,0				
GEOGRAPHIE												
MATHEMATIK, NATUR- WISSENSCHAFTEN ZUSAMMEN	50,0							1,0			49,0	
KUNST, KUNSTWISSENSCHAFT												
KUNST, KUNSTWISS. ALLG. MUSIK												
KUNST, KUNSTWISS. ZUS.												
ZENTRALE EINRICHTUNGEN UND OHNE ANGABE												
ZENTRALE HOCHSCHUL- VERWALTUNG	208,0	7,0	153,0	7,0			7,0		48,0			52,0
BIBLIOTHEKEN	70,0	5,0			61,0	5,0			9,0			19,0
ZENTRALE EINRICHTUNGEN F. FORSCHUNG UND LEHRE	33,0		22,0								11,0	14,0
ZENTRALE EINRICHTUNGEN UND O. ANGABE ZUSAMMEN	311,0	12,0	175,0	7,0	61,0	5,0	7,0		57,0		11,0	85,0
HOCHSCHULART INSGESAMT	993,0	24,0	474,0	14,0	157,0	9,0	69,0		122,0		171,0	222,0
THEOLOGISCHE HOCHSCHULEN												
SPRACH- UND KULTUR- WISSENSCHAFTEN												
THEOLOGIE, RELIGIONS- LEHRE	37,0		2,0		2,0							
PHILOSOPHIE	2,0		1,0		1,0						33,0	
SPRACH- UND KULTURWISS. ZUSAMMEN	39,0		3,0		3,0						33,0	1,0
ZENTRALE EINRICHTUNGEN UND OHNE ANGABE												
ZENTRALE HOCHSCHUL- VERWALTUNG	97,0	4,0	52,0	4,0			1,0		31,5		12,5	36,0
BIBLIOTHEKEN	56,0	6,5			42,0	6,5	1,0		4,0		9,0	13,0
SOZIALE EINRICHTUNGEN	4,0		1,0						3,0			
ZENTRALE EINRICHTUNGEN UND O. ANGABE ZUSAMMEN	157,0	10,5	53,0	4,0	42,0	6,5	2,0		38,5		21,5	49,0
HOCHSCHULART INSGESAMT	196,0	10,5	56,0	4,0	45,0	6,5	2,0		38,5		54,5	50,0

4 VERWALTUNGS-, TECHNISCHES UND SONSTIGES PERSONAL

4.4 VERWALTUNGS-, TECHNISCHES- UND SONSTIGES PERSONAL
NACH FAECHERGRUPPEN, LEHR- UND FORSCHUNGSBEREICHEN SOWIE DIENSTBEZEICHNUNGSGRUPPEN 1980

FAECHERGRUPPE LEHR- UND FORSCHUNGSBEREICH	ZNS- GESAMT	VOLL- UND TEILZEITBESCHAEFFTIGTE										DARUNTER TEIL- ZEITBE- SCHAEFF- TIGTE
		DARUNTER IM HOEHEREN DIENST	VERWALTUNGS- PERSONAL		BIBLIOTHEKS- PERSONAL		TECH- NISCHES PER- SONAL	PFLEGE- PER- SONAL	ARBEITER	PRAKTI- KANTEN, AUSZU- BILDEN- DE	SONSTI- GES PER- SONAL EINSCHL. SONST- HILFS- KRAEFTE	
			ZUSAMMEN	DARUNTER IM HOEHEREN DIENST	ZUSAMMEN	DARUNTER IM HOEHEREN DIENST						
KUNSTHOCHSCHULEN												
SPRACH- UND KULTUR- WISSENSCHAFTEN												
PHILOSOPHIE	11,0											11,0
ERZIEHUNGSWISSENSCHAFT	42,0	4,0	2,0									40,0
SPRACH- UND KULTURWISS. ZUSAMMEN	53,0	4,0	2,0									51,0
INGENIEURWISSENSCHAFTEN												
MASCHINENBAU, VERFAHRENSTECHNIK	19,0						8,0		6,0			5,0
ARCHITEKTUR, INNENARCH.	4,0						1,0					3,0
INGENIEURWISS. ZUSAMMEN	23,0						9,0		6,0			8,0
KUNST, KUNSTWISSENSCHAFT												
KUNST, KUNSTWISS. ALLG.	89,0	3,0	15,0	2,0	6,0		15,0		5,0			48,0
BILDENDE KUNST	9,0											4,0
GESTALTUNG	36,0		5,0		1,0		15,0		6,0			9,0
DARST. KUNST, FILM UND FERNSEHEN, THEATERWISS.	15,0											15,0
MUSIK	194,0	2,0	54,0	2,0	11,0		5,0		13,0			111,0
KUNST, KUNSTWISS. ZUS.	343,0	5,0	74,0	4,0	18,0		40,0		24,0			187,0
ZENTRALE EINRICHTUNGEN UND OHNE ANGABE												
HOCHSCHULE INSGESAMT												
ZENTRALE HOCHSCHUL- VERWALTUNG	702,0	25,0	358,0	24,0	13,0		53,0		231,0		2,0	45,0
BIBLIOTHEKEN	53,5	1,0	4,0		39,5	1,0			1,0			9,0
ZENTRALE EINRICHTUNGEN F. FORSCHUNG UND LEHRE	8,0										2,0	
ZENTR. TECHN. EINRICHT.	9,0								8,0			2,0
ZENTRALE EINRICHTUNGEN UND O. ANGABE ZUSAMMEN	772,5	26,0	362,0	24,0	52,5	1,0	60,0		240,0		4,0	54,0
HOCHSCHULART INSGESAMT	1191,5	35,0	438,0	28,0	70,5	1,0	109,0		270,0		4,0	300,0
FACHHOCHSCHULEN (OHNE VERWFFH)												
SPRACH- UND KULTUR- WISSENSCHAFTEN												
THEOLOGIE, RELIGIONS- LEHRE	3,0											3,0
BIBLIOTHEKSWESEN, DOKU- MENTATION, PUBLIZISTIK	5,0		3,0		1,0							1,0
ANGLISTIK, AMERIKANIST.	2,0											2,0
SPRACH- UND KULTURWISS. ZUSAMMEN	10,0		3,0		1,0							6,0
WIRTSCHAFTS-UND GESELL- SCHAFTSWISSENSCHAFTEN												
WIRTSCHAFTS-UND GESELL- SCHAFTSWISS. ALLGEMEIN	177,1	1,0	27,2		2,5		14,9		5,0		1,0	126,5
SOZIALWESEN	408,5	5,0	89,0	4,0	16,5		16,0		22,0			265,0
WIRTSCHAFTSWISSEN- SCHAFTEN	53,5	17,0	17,5	3,0	1,0	1,0	2,0		2,5			30,5
WIRTSCHAFTSING.- WESEN	69,0		8,5		1,0		22,0		30,5			7,0
WIRTSCHAFTS-UND GESELL- SCHAFTSWISS. ZUSAMMEN	708,1	23,0	142,2	7,0	21,0	1,0	54,9		60,0		1,0	429,0
MATHEMATIK, NATURWISSENSCHAFTEN												
MATHEMATIK, NATUR- WISSENSCHAFTEN ALLGEM.	71,5	6,0	12,5				38,0		11,0		3,0	7,0
MATHEMATIK	16,0						12,0		2,0		2,0	
INFORMATIK	27,5	1,0	3,0				13,0					11,5
PHYSIK, ASTRONOMIE	32,5		1,0				22,5				4,0	5,0
CHEMIE	189,7		7,4				85,8		23,0		25,0	48,5
MATHEMATIK, NATUR- WISSENSCHAFTEN ZUSAMMEN	337,2	7,0	23,9				171,3		36,0		34,0	72,0
AGRAR-, FORST- UND ER- NAHRUNGSWISSENSCHAFTEN												
AGRARWISSENSCHAFTEN	62,5		16,0		1,0		33,0		8,0			4,5
GARTENBAU, LANDESPFLEGE	96,5		16,5		3,0		42,0		28,2		5,8	1,0
FORST-, HOLZWIRTSCHAFT	10,0		1,0				3,0		1,0			5,0
ERNAHRUNGS- UND HAUS- HALTSWISSENSCHAFTEN	89,0		6,0						30,0		2,0	51,0
AGRAR-, FORST- UND ERNAHRUNGSWISS. ZUS.	258,0		39,5		4,0		108,0		39,2		5,8	61,5

4 VERWALTUNGS-, TECHNISCHES UND SONSTIGES PERSONAL

4.4 VERWALTUNGS-, TECHNISCHES- UND SONSTIGES PERSONAL
NACH FAECHERGRUPPEN, LEHR- UND FORSCHUNGSBEREICHEN SOWIE DIENSTBEZEICHNUNGSGRUPPEN 1980

FAECHERGRUPPE ---- LEHR- UND FORSCHUNGSBEREICH	INS- GESAMT	VOLL- UND TEILZEITBESCHAEFFTIGTE										DARUNTER TEIL- ZEITBE- SCHAEFF- TIGTE	
		DARUNTER		VERWALTUNGS- PERSONAL		BIBLIOTHEKS- PERSONAL		TECH- NISCHES PER- SONAL	PFLEGE- PER- SONAL	ARBEITER	PRAKTI- KANTEN, AUSZU- BILDEN- DE		SONSTI- GES PER- SONAL EINSCHL. SONST- HILFS- KRAEFTE
		IM HOEHEREN DIENST	ZUSAMMEN	DARUNTER IM HOEHEREN DIENST	ZUSAMMEN	DARUNTER IM HOEHEREN DIENST	ZUSAMMEN						
FACHHOCHSCHULEN (OHNE VERWFFH)													
INGENIEURWISSENSCHAFTEN	12,0		2,0					7,0				1,0	1,0
INGENIEURWISS. ALLGEM.	3,5							2,5					
BERGBAU, HUETTENWESEN													
MASCHINENBAU,													
VERFAHRENSTECHNIK	1615,2	10,0	174,9	6,0	15,8		831,5	249,0	87,0	257,0	110,8		
ELEKTROTECHNIK	584,1	1,0	32,9		7		345,5	40,5	17,0	147,5	19,2		
NAUTIK, SCHIFFSTECHNIK	11,0		2,0				6,0	1,0		2,0	1,0		
ARCHITEKTUR, INNENARCH.	273,6	1,0	28,2	1,0	8,5		88,6	19,8	6,0	122,5	19,0		
RAUMPLANUNG	47,0	1,0	16,0	1,0	1,0		27,0	2,0	1,0		6,0		
BAUINGENIEURWESEN	309,2	6,0	29,7		5,5		142,5	40,5	19,0	72,0	35,0		
VERMESSUNGSWESEN	56,5	4,0	6,5				32,0	10,0		8,0	3,0		
INGENIEURWISS. ZUSAMMEN	2912,1	23,0	292,2	8,0	31,5		1482,6	365,8	130,0	610,0	195,0		
KUNST, KUNSTWISSENSCHAFT													
KUNST, KUNSTWISS. ALLG.	9,0						3,0			5,0			
BILDENDE KUNST	5						5						
GESTALTUNG	253,2	4,0	35,6		3,7		102,0	25,3	8,0	78,6	29,3		
MUSIK													
KUNST, KUNSTWISS. ZUS.	262,7	4,0	35,6		3,7		105,5	26,3	8,0	83,6	29,3		
ZENTRALE EINRICHTUNGEN UND OHNE ANGABE													
ZENTRALE HOCHSCHUL- VERWALTUNG	3095,4	123,0	1888,5	113,0	36,0	1,0	223,0	688,4	73,0	186,5	590,4		
BIBLIOTHEKEN	448,0	13,0	8,5	1,0	337,0	12,0		10,0		94,5	80,0		
RECHENZENTRUM	97,5	8,0	9,0	3,0			71,5	1,0	6,0	10,0	14,0		
ZENTRALE EINRICHTUNGEN F. FORSCHUNG UND LEHRE	57,4	1,0	12,0				24,0	15,4	4,0	2,0	6,0		
ZENTR. TECHN. EINRICHT.	183,0		7,0				60,0	104,0	7,0	5,0	10,0		
SOZIALE EINRICHTUNGEN	25,0	3,0	20,0	3,0			2,0	1,0		2,0	5,0		
UEBRIGE ZENTRALE EINRICHTUNGEN													
HOCHSCHULFREMDE INSTITUTIONEN	188,0	4,0	12,0		15,0		39,0	88,0	25,0	9,0	15,0		
ZENTRALE EINRICHTUNGEN UND O. ANGABE ZUSAMMEN	4094,3	152,0	1955,0	120,0	388,0	13,0	419,5	907,8	115,0	309,0	720,4		
HOCHSCHULART INSGESAMT	8582,4	209,0	2491,4	135,0	449,2	14,0	2341,8	1435,1	293,8	1571,1	1121,7		
VERWALTUNGSFACHHOCHSCHULEN													
WIRTSCHAFTS- UND GESELL- SCHAFTSWISSENSCHAFTEN													
VERWALTUNGSWISS., VERWALTUNGSWESEN	401,6	10,8	217,6	10,8	11,0		1,0	1,0	146,0	2,0	23,0	61,5	
WIRTSCHAFTS- UND GESELL- SCHAFTSWISS. ZUSAMMEN	401,6	10,8	217,6	10,8	11,0		1,0	1,0	146,0	2,0	23,0	61,5	
ZENTRALE EINRICHTUNGEN UND OHNE ANGABE													
ZENTRALE HOCHSCHUL- VERWALTUNG	285,3	20,0	161,3	20,0	1,0		5,0	115,0	1,0	2,0	67,0		
BIBLIOTHEKEN	31,0				30,0		1,0				2,0		
ZENTRALE EINRICHTUNGEN UND O. ANGABE ZUSAMMEN	316,3	20,0	161,3	20,0	31,0		6,0	115,0	1,0	2,0	69,0		
HOCHSCHULART INSGESAMT	717,9	30,8	378,9	30,8	42,0		7,0	1,0	261,0	3,0	25,0	130,5	

4 VERWALTUNGS-, TECHNISCHES UND SONSTIGES PERSONAL

4.4 VERWALTUNGS-, TECHNISCHES- UND SONSTIGES PERSONAL
NACH FACHERGRUPPEN, LEHR- UND FORSCHUNGSBEREICHEN SOWIE DIENSTBEZEICHNUNGSGRUPPEN 1980

FACHERGRUPPE LEHR- UND FORSCHUNGSBEREICH	INS- GESAMT	DARUNTER IM HOEHEREN DIENST	VOLL- UND TEILZEITBESCHAEFTE						TECH- NISCHES PER- SONAL	PFLEGE- PER- SONAL	ARBEITER	PRAKTI- KANTEN, AUSZU- BILDEN- DE	SONSTI- GES PER- SONAL EINSCHL. SONST. HILFS- KRAEFTE	DARUNTER TEIL- ZEITBE- SCHAEF- TIGTE
			VERWALTUNGS- PERSONAL		BIBLIOTHEKS- PERSONAL		ZUSAMMEN	ZUSAMMEN						
			DARUNTER IM HOEHEREN DIENST	ZUSAMMEN	DARUNTER IM HOEHEREN DIENST	ZUSAMMEN								
HOCHSCHULEN INSGESAMT														
SPRACH- UND KULTUR- WISSENSCHAFTEN														
SPRACH- UND KULTUR- WISSENSCHAFTEN ALLGEM. THEOLOGIE, RELIGIONS- LEHRE	54,5		34,5		1,0		7,0		2,0			10,0	16,0	
PHILOSOPHIE	1040,8	1,0	434,8		31,0	1,0	1,0		41,0			533,0	278,0	
GESCHICHTE	503,1	2,0	203,6	2,0	24,0		3,0		15,0		1,0	256,5	131,0	
BIBLIOTHEKSWESEN, DOKU- MENTATION, PUBLIZISTIK ALLGEM. UND VERGLEICH. LITERATUR UND SPRACH- WISSENSCHAFT	1418,1	7,0	378,1	2,0	78,0	4,0	91,0		50,0		2,0	819,0	226,0	
ALTPHILOLOGIE (KLASS. PHIL.) NEUGRIECHISCH GERMANISTIK (DEUTSCH GERM. SPR., O. ANGLISTIK)	89,0		36,0		6,0		3,0		2,0			42,0	10,0	
ANGLISTIK, AMERIKANIST. ROMANISTIK	512,5	2,0	157,5	2,0	25,0		18,0		26,0			286,0	73,5	
SLAWISTIK, BALTISTIK, FINNO-UGRISTIK	283,5		73,5		17,0		3,0		20,0			170,0	47,5	
AUSSEREUROP. SPRACH- U. KULTURWISSENSCHAFTEN	1107,2	2,0	301,2	1,0	51,0	1,0	12,0		15,0			728,0	171,0	
PSYCHOLOGIE	610,1	3,0	189,1	2,0	38,0	1,0	6,0		22,0			355,0	83,0	
ERZIEHUNGSWISSENSCHAFT	494,8	2,0	134,8	2,0	28,0		10,0		18,0		1,0	300,0	83,0	
SPRACH- UND KULTURWISS. ZUSAMMEN	130,5		33,5		10,0				5,0			82,0	18,5	
SPORT	318,0	2,0	108,0		19,0	2,0	6,0		19,0			166,0	83,0	
SPORT ZUSAMMEN	960,3	1,0	235,3	1,0	23,0		127,0		46,0	3,0	18,0	508,0	142,0	
WIRTSCHAFTS- UND GESELL- SCHAFTSWISSENSCHAFTEN	2585,8	32,0	855,3	18,0	172,0	6,0	145,0		139,0		2,0	1272,5	402,5	
WIRTSCHAFTSWISS. ALLGEMEIN POLITIK- UND SOZIAL- WISSENSCHAFTEN	10105,2	54,0	3175,2	30,0	523,0	15,0	432,0		3,0	420,0	24,0	5528,0	1765,0	
SOZIALWESEN														
RECHTSWISSENSCHAFT	1180,2	7,0	219,2	5,0	7,0		95,0		3,0	229,0	23,0	604,0	152,5	
VERWALTUNGSWISS., VERWALTUNGSWESEN	1180,2	7,0	219,2	5,0	7,0		95,0		3,0	229,0	23,0	604,0	152,5	
WIRTSCHAFTSWISSEN- SCHAFTEN														
WIRTSCHAFTSING.- WESEN														
WIRTSCHAFTS- UND GESELL- SCHAFTSWISS. ZUSAMMEN	2114,4	9,0	535,5	3,0	109,5	5,0	40,9		28,0		4,0	1396,5	246,0	
MATHEMATIK, NATUR- WISSENSCHAFTEN	1324,7	10,0	486,2	3,0	71,0	3,0	19,0		18,0			730,5	202,0	
MATHEMATIK, NATUR- WISSENSCHAFTEN ALLGEM.	543,2	6,0	146,7	5,0	20,5		26,0		22,0			328,0	77,0	
INFORMATIK	2079,0	14,0	799,0	1,0	178,0	9,0	9,0		70,0			1023,0	387,0	
PHYSIK, ASTRONOMIE	407,6	10,8	221,6	10,8	12,0		1,0	1,0	147,0		2,0	23,0	64,5	
CHEMIE	971,0	19,0	513,0	4,0	29,0	1,0	33,0		19,5		2,0	374,5	184,0	
PHARMAZIE	87,0		18,5		2,0		26,0		30,5			10,0	20,5	
BIOLOGIE	7526,9	68,8	2720,5	26,8	422,0	18,0	154,9		1,0	335,0	8,0	3885,5	1181,0	
GEOWISSENSCHAFTEN (OHNE GEOGRAPHIE)														
GEOGRAPHIE	853,3	7,0	219,8		18,0		131,0		59,0		7,0	418,5	122,5	
MATHEMATIK, NATUR- WISSENSCHAFTEN ALLGEM.	1646,0	3,0	362,0	3,0	19,0		60,0		31,0		5,0	1169,0	160,0	
INFORMATIK	818,5	17,0	127,0		8,0		197,0		6,0	1,0	12,0	467,5	56,0	
PHYSIK, ASTRONOMIE	5052,3	76,0	635,3	6,0	25,0		1900,0		5,0	768,0	447,0	1272,0	353,5	
CHEMIE	5567,4	45,0	671,6	10,0	26,0	1,0	2418,8		772,5		624,0	1054,5	528,0	
PHARMAZIE	736,5	20,0	109,0		3,0		371,0		143,5		39,0	71,0	92,0	
BIOLOGIE	4545,8	16,0	508,8	4,0	49,0	7,0	1824,0		1022,0		188,0	954,0	583,0	
GEOWISSENSCHAFTEN (OHNE GEOGRAPHIE)	1701,4	14,0	232,4	2,0	17,0	3,0	630,0		168,0		93,0	561,0	161,0	
GEOGRAPHIE	759,1	3,0	157,1	1,0	29,0	2,0	136,0		33,0		1,0	403,0	97,5	
MATHEMATIK, NATUR- WISSENSCHAFTEN ZUSAMMEN	21680,3	201,0	3023,0	26,0	194,0	13,0	7667,8		6,0	3003,0	1416,0	6370,5	2153,5	
HUMANMEDIZIN														
VORKLINISCHE HUMAN- MEDIZIN (EINSCHL. ZAHN- MEDIZIN)	3412,0	15,0	346,0	2,0	24,0	4,0	1499,5	95,0	562,0	191,0	694,5	402,0		
KLINISCH-THEORETISCHE HUMANMEDIZIN (EINSCHL. ZAHNMEDIZIN)	5674,0	27,0	653,0	5,0	19,0		2959,5	198,0	888,0	176,0	780,5	668,5		
KLINISCH-PRAKTISCHE HUMANMEDIZIN (OHNE ZAHNMEDIZIN)	49090,5	160,0	3925,0	14,0	50,0		9949,5	23403,5	7955,5	1837,0	1970,0	6022,0		
ZAHNMEDIZIN	2790,0		242,0		4,0		1146,0	548,0	403,0	278,0	169,0	293,0		
HUMANMEDIZIN ZUSAMMEN	60966,5	202,0	5166,0	21,0	97,0	4,0	15554,5	24244,5	9808,5	2482,0	3614,0	7385,5		
VETERINAERMEDIZIN														
VETERINAERMEDIZIN	1725,0		172,0		8,0		746,0		569,0		82,0	148,0	212,0	
VETERINAERMED. ZUSAMMEN	1725,0		172,0		8,0		746,0		569,0		82,0	148,0	212,0	
AGRAR-, FORST- UND ER- NAHRUNGSWISSENSCHAFTEN														
AGRARWISSENSCHAFTEN	2365,5	13,0	397,0	1,0	23,0		981,0		688,0	138,0	138,5	405,0		
GARTENBAU, LANDESPFLEGE	322,5		44,5		4,0		119,0		117,2	7,8	30,0	44,0		
FORST-, HOLZWIRTSCHAFT	338,0		76,0		3,0		166,0		38,0		55,0	40,0		
ERNAHRUNGS- UND HAUS- HALTUNGSWISSENSCHAFTEN	294,0		25,0		2,0		106,0		45,0	3,0	113,0	55,0		
AGRAR-, FORST- UND ERNAHRUNGSWISS. ZUS.	3320,0	13,0	542,5	1,0	32,0		1372,0		888,2	148,8	336,5	544,0		

4 VERWALTUNGS-, TECHNISCHES UND SONSTIGES PERSONAL

4.4 VERWALTUNGS-, TECHNISCHES- UND SONSTIGES PERSONAL
NACH FACHERGRUPPEN, LEHR- UND FORSCHUNGSBEREICHEN SOWIE DIENSTBEZEICHNUNGSGRUPPEN 1980

FACHERGRUPPE ---- LEHR- UND FORSCHUNGSBEREICH	INS- GESAMT	DARUNTER IM HOEHEREN DIENST	VOLL- UND TEILZEITBESCHAEFFTIGTE								DARUNTER TEIL- ZEITBE- SCHAEFF- TIGTE	
			VERWALTUNGS- PERSONAL		BIBLIOTHEKS- PERSONAL		TECH- NISCHES PER- SONAL	PFLEGE- PER- SONAL	ARBEITER	PRAKTI- KANTEN- AUSZU- BILDEN- DE		SONSTI- GES PER- SONAL EINSCHL. SONST. HILFS- KRAEFTE
			ZUSAMMEN	DARUNTER IM HOEHEREN DIENST	ZUSAMMEN	DARUNTER IM HOEHEREN DIENST						
HOCHSCHULEN INSGESAMT												
INGENIEURWISSENSCHAFTEN												
INGENIEURWISS. ALLGEM.	208,5		27,5				54,0		3,0		121,0	10,0
BERGBAU, HUETTENWESEN	856,1	4,0	75,6	1,0	1,0		284,5		106,0	67,0	322,0	45,0
MASCHINENBAU, VERFAHRENSTECHNIK	9089,2	76,0	989,9	12,0	26,8		2909,5	103,0	1325,0	621,0	3114,0	570,3
ELEKTROTECHNIK	3631,6	13,0	412,4	4,0	3,7		1329,5		354,5	272,0	1259,5	213,7
NAUTIK, SCHIFFSTECHNIK	76,0	2,0	12,0				22,0		10,0		32,0	3,0
ARCHITEKTUR, INNENARCH.	1072,3	2,0	219,9	1,0	11,5		219,6		27,8	25,0	568,5	99,0
RAUMPLANUNG	204,0	1,0	65,0	1,0	2,0		58,0		5,0	1,0	73,0	26,0
BAUINGENIEURWESEN	3414,0	12,0	440,5	3,0	14,5		1072,5		354,5	151,0	1381,0	293,0
VERMESSUNGSWESEN	341,5	5,0	52,5		1,0		132,0		39,0	3,0	114,0	25,0
INGENIEURWISS. ZUSAMMEN	18892,2	115,0	2293,3	22,0	60,5		6081,6	103,0	2224,8	1143,0	6985,0	1285,0
KUNST, KUNSTWISSENSCHAFT												
KUNST, KUNSTWISS. ALLG.	470,7	4,0	100,7	2,0	28,0	1,0	55,0				259,0	74,0
BILDENDE KUNST	15,5		3,0				8,5				6,0	4,0
GESTALTUNG	467,5	5,0	68,9		4,7		140,0			33,3	8,0	212,6
DARST. KUNST, FILM UND FERNSEHEN, THEATERWISS.	46,0	1,0	7,0		3,0		3,0				2,0	2,0
MUSIK	358,7	2,0	111,7	2,0	17,0		9,0			21,0	200,0	46,0
KUNST, KUNSTWISS. ZUS.	1358,4	12,0	291,3	4,0	52,7	1,0	215,5			84,3	8,0	706,6
ZENTRALE EINRICHTUNGEN UND OHNE ANGABE												
HOCHSCHULE INSGESAMT	568,0	8,0	48,0		3,0	1,0	25,0	28,0	25,0	406,0	33,0	24,0
ZENTRALE HOCHSCHUL- VERWALTUNG	26573,2	1276,0	13066,8	1147,0	142,0	5,0	2243,0	3,0	8369,9	934,0	1834,5	3605,4
VERW. DER KLINIKEN	14793,5	142,0	3841,5	100,0	44,0	1,0	584,0	1491,0	6669,0	1381,0	783,0	1356,0
BIBLIOTHEKEN	7836,0	746,5	285,5	6,0	6348,0	738,5	174,0		395,5	133,0	500,0	1202,0
RECHENZENTRUM	1759,8	227,0	169,0	28,0			1234,5		16,0	61,0	279,3	114,0
ZENTRALE EINRICHTUNGEN F. FORSCHUNG UND LEHRE	4286,9	69,0	908,5	44,0	32,0	1,0	1261,0		471,4	189,0	1425,0	512,0
ZENTR. TECHN. EINRICHT.	3935,0	29,0	137,0	10,0			558,0	1209,0	1824,0	135,0	72,0	378,0
SOZIALE EINRICHTUNGEN	1212,0	26,0	217,0	16,0	2,0		189,0	40,0	124,0	495,0	145,0	122,0
UEBRIGE ZENTRALE EINRICHTUNGEN	29,0	1,0	19,0				1,0				9,0	7,0
HOCHSCHULFREMDE INSTITUTIONEN	305,0	4,0	35,0		15,0		90,0		106,0	36,0	23,0	30,0
ZENTRALE EINRICHTUNGEN UND O. ANGABE ZUSAMMEN	61298,4	2528,5	18707,3	1351,0	6586,0	746,5	6359,5	2771,0	18000,8	3770,0	5103,8	7350,4
HOCHSCHULEN INSGESAMT	188054,1	3201,3	36312,3	1486,8	7982,2	797,5	38678,8	27131,5	35562,6	9104,8	33281,9	22205,2

A n h a n g

Zuordnung der Dienstbezeichnungen in den Erhebungen des Hochschulpersonals ab 1972 bis 1980

Hochschulmeldungen bis 1979	Individualerhebung 1977	Hochschulmeldungen ab 1980
	<u>Professoren</u>	
Ordentliche und außerordentliche Professoren, Abt. Vorsteher u. Professoren, Wiss. Räte und Professoren Professoren an wiss., Kunst- und Fachhochschulen Beamtete außerplanmäßige Professoren, Universitäts- und Hochschuldozenten	Ordentliche Professoren Außerordentliche Professoren Professoren Abteilungsvorsteher und Professoren Wissenschaftliche Räte und Professoren Wissenschaftliche Räte und Professoren als Abteilungsvorsteher Abteilungsvorsteher Beamtete außerplanmäßige Professoren Direktoren des Instituts für Leibesübungen Direktoren einer Kunsthochschule Professoren als Direktor einer Fachhochschule Professoren an einer Fachhochschule Fachhochschullehrer Dozenten an einer Fachhochschule Hochschuldozenten Universitätsdozenten Dozenten Privatdozenten	Professoren C 4 Professoren C 3 Professoren auf Zeit C 2 Professoren auf Dauer C 2 Professoren H 5/H 4 Professoren, Abt. Vorsteher u. Professoren, Wiss. Räte u. Professoren, Ltd. Oberärzte H 3 Professoren, Abt. Vorsteher u. Professoren, Wiss. Räte u. Professoren, Oberärzte H 2
	<u>Assistenten</u>	
Ob.Ass., Ob.Ärzte, Assistenz-Ärzte, Ob. Ingenieure Wissenschaftliche Assistenten Assistenz-Professoren Assistenten an Fachhochschulen	Assistenzprofessoren Hochschulassistenten Wiss. Assistenten	Hochschulassistenten C 1
	<u>Wiss. u. künstl. Mitarbeiter</u>	
Akad. Direktoren, Akad. Ob.-Räte, Akad. Räte, Lektoren Wissensch. Mitarbeiter, wissensch. Angestellte Medizinalass., Lehrassistenten	Akademische Oberräte Akademische Räte Akademische Direktoren Wissenschaftliche Angestellte, wiss. Mitarbeiter Leitende wissenschaftliche Direktoren Leitende akademische Direktoren Wissenschaftliche Direktoren Akademische Oberräte Wissenschaftliche Oberräte Akademische Räte Wissenschaftliche Räte	Universitätsdozenten H 2 Oberassistenten, -ingenieure H 2/A 14 Wissenschaftliche Assistenten H 1 Wissenschaftliche Assistenten A 13 Ltd. akad./wiss. Direktoren A 16 Akad./wiss. Direktoren A 15 Akad./wiss. Oberräte auf Zeit A 14 Akad./wiss. Oberräte auf Dauer A 14 Akad./wiss. Räte auf Zeit A 13 Akad./wiss. Räte auf Dauer A 13 Wiss. u. künstl. Mitarbeiter auf Zeit BAT I - II Wiss. u. künstl. Mitarbeiter auf Dauer BAT I - II
	<u>Lehrkräfte für besondere Aufgaben</u>	
Studienleiter Hauptamtl. Lehrkräfte, (Ob.-) Studienräte im Hochschuldienst, Päd. Mitarbeiter Sonstige hauptamtl. Lehrkräfte	Studienprofessoren Studien-, Oberstudienräte Lektoren Lehrkräfte für besondere Aufgaben Technischer Lehrer Technischer Oberlehrer Studienräte an der Fachhochschule Fachoberlehrer Laboringenieure Studiendirektoren, Direktoren Fachschräte Volksschullehrer mit Diplom	Ober-/Studiendirektoren-/Studienräte A 16 - A 13 Fachlehrer, technische Lehrer A 12 - A 10 Lektoren A 13/BAT Sonstige Lehrkräfte f. bes. Aufgaben BAT

Erhebung des Personals an Hochschulen
zum 2. Oktober 1980
(Rahmenbogen)

Rechtsgrundlagen: Gesetz über eine Bundesstatistik für das Hochschulwesen (Hochschulstatistikgesetz - HStatG) in der Fassung der Bekanntmachung vom 21. April 1980 (BGBl I S. 453) i.V. mit dem Gesetz über die Statistik für Bundeszwecke (BStatG) vom 14. März 1980 (BGBl I S. 289).

Erhoben werden Tatbestände nach den §§ 5 und 6 HStatG.

Die Auskunftspflicht ergibt sich aus § 13 Abs. 1 Nr. 2 und 5 HStatG i.V. mit § 10 BStatG.

Dem Datenschutz wird durch die statistische Geheimhaltung voll Rechnung getragen. Die erhobenen Einzelangaben werden nach § 11 BStatG grundsätzlich geheimgehalten. Zulässig ist jedoch nach § 15 HStatG die Weiterleitung von Einzelangaben ohne Nennung von Namen und Anschrift durch die Statistischen Ämter oder die erhebende Stelle an die fachlich zuständigen obersten Bundes- und Landesbehörden sowie an die von diesen bestimmten Stellen und Personen und - soweit dies ohne Gefährdung der Geheimhaltung möglich ist - durch die Statistischen Ämter für wissenschaftliche Zwecke. Die Verpflichtung zur Geheimhaltung gilt auch für Personen, die bei Stellen beschäftigt sind, denen Einzelangaben zugeleitet werden.

Land:

Hochschule:

Lehr- und Forschungsbereich
(z.B. Fakultät, Fachbereich)

Fachgebiet (kleinste organisat. Einheit;
z.B. Institut, Betriebseinheit, Lehrstuhl)

.....

Anschrift:

.....

Fernsprech-Nr.:

Land
1 2

Hochschule
3 6

Fächerschlüssel
7 12

Pag. Nr.
13 15

I. Hauptberufliches

Sig. Ziffer	Dienstbezeichnung	Voll- und Teilzeitbeschäftigte ①		
		zusammen	männlich	weiblich
		1	2	3
16 18	Lochspalten	19 23	24 28	29 33
0 1 0	Professoren C 4			
0 2 0	Professoren C 3			
0 3 0	Professoren auf Zeit C 2			
0 4 0	Professoren auf Dauer C 2			
0 5 0	Professoren H 5 / H 4			
0 6 0	Professoren, Abt. Vorsteher u. Professoren, Wiss. Räte u. Professoren, Ltd. Oberärzte H 3			
0 7 0	Professoren, Abt. Vorsteher u. Professoren, Wiss. Räte u. Professoren, Oberärzte H 2			
1 5 0	Hochschulassistenten C 1			
2 1 0	Universitätsdozenten H 2			
2 2 0	Oberassistenten, -ingenieure H 2 / A 14			
2 3 0	Wissenschaftliche Assistenten H 1			
2 4 0	Wissenschaftliche Assistenten A 13			
3 1 0	Ltd. akad./wiss. Direktoren A 16			
3 2 0	Akad./wiss. Direktoren A 15			
3 3 0	Akad./wiss. Oberräte auf Zeit A 14			
3 4 0	Akad./wiss. Oberräte auf Dauer A 14			
3 5 0	Akad./wiss. Räte auf Zeit A 13			
3 6 0	Akad./wiss. Räte auf Dauer A 13			
3 7 0	Wiss. u. künstler. Mitarbeiter auf Zeit BAT I - II			
3 8 0	Wiss. u. künstler. Mitarbeiter auf Dauer BAT I - II			
4 1 0	Ober-/Studiendirektoren -/Studienräte A 16 - A 13			
4 2 0	Fachlehrer, technische Lehrer A 12 - A 10			
4 3 0	Lektoren A 13 / BAT			
4 4 0	Sonstige Lehrkräfte f. bes. Aufgaben BAT			
4 9 9	Zusammen (010 - 440)			
		zusammen	Beamte	Angestellte
5 1 0	Verwaltungspersonal im höheren Dienst			
5 2 0	Verwaltungspersonal im geh., mittl., einf. Dienst			
5 3 0	Bibliothekspersonal im höheren Dienst			
5 4 0	Bibliothekspersonal im geh., mittl., einf. Dienst			
5 6 0	Technisches Personal im höheren Dienst ⑤			
5 7 0	Technisches Personal im geh., mittl., einf. Dienst ⑤			
5 8 0	Sonstiges Personal im höheren Dienst			
5 9 0	Sonstiges Personal im geh., mittl., einf. Dienst			
6 1 0	Pflegpersonal ⑥			
6 2 0	Arbeiter			
6 3 0	Praktikanten			
6 4 0	Auszubildende			
6 9 8	Zusammen (510 - 640)			
6 9 9	Hauptberufl. Personal insgesamt (499 + 698)			

Alle Zahlen sind rechtsbündig mit einer Dezimalstelle einzutragen.

Personal

Und zwar										Stellen nach dem Haushalts-/Wirtschaftsplan				Sig. Ziffer		
Teilzeitbeschäftigt (2)				Personen, die nicht aus (2) Stellentiteln finanziert werden						insgesamt		darunter nicht besetzt				
mit mindestens der Hälfte der regelmäßigen Wochenarbeitszeit eines Vollbeschäftigten		mit weniger als der Hälfte der regelmäßigen Wochenarbeitszeit eines Vollbeschäftigten		zusammen		davon aus										
						Sonstigen Haushaltsmitteln (3)		Drittmitteln (4)								
4	5	6	7	8	9	10	16	18								
34	38	39	43	44	48	49	53	54	58	59	63	64	68	16	18	
														0	1	0
														0	2	0
														0	3	0
														0	4	0
														0	5	0
														0	6	0
														0	7	0
														1	5	0
														2	1	0
														2	2	0
														2	3	0
														2	4	0
														3	1	0
														3	2	0
														3	3	0
														3	4	0
														3	5	0
														3	6	0
														3	7	0
														3	8	0
														4	1	0
														4	2	0
														4	3	0
														4	4	0
														4	9	9

														5	1	0
														5	2	0
														5	3	0
														5	4	0
														5	6	0
														5	7	0
														5	8	0
														5	9	0
														6	1	0
														6	2	0
														6	3	0
														6	4	0
														6	9	8
														6	9	9

Bitte Rückseite beachten!

Land: 1 2 Hochschule: 3 6 Fächerschlüssel: 7 12 Pag. Nr.: 13 15

II. Nebenberufliches Personal 7

Sig. Ziffer	Dienstbezeichnung	Voll- und Teilzeitbeschäftigte								
		zusammen			männlich			weiblich		
		1	2	3	4	5	6	7	8	9
16 18	Lochspalten	19	23	24	28	29	33			
7 1 0	Emeriti									
7 2 0	Gastprofessoren, Gastdozenten									
7 3 0	Honorarprofessoren									
7 4 0	Privatdozenten, apl. Professoren									
7 5 0	Lehrbeauftragte									
7 6 0	Tutoren									
7 7 0	Wiss. Hilfskräfte mit Abschlußprüfung 8									
7 9 9	Zusammen (710 - 770)									
8 1 0	Sonstige Hilfskräfte									
9 9 8	Nebenberufl. Personal insgesamt (799 + 810)									
9 9 9	Personal insgesamt (699 + 998)									

Erläuterungen

- 1 Personal-Ist-Bestand; bei Tätigkeit an verschiedenen berichtenden Stellen der gleichen Hochschule ist das Personal jeweils anteilmäßig entsprechend der insgesamt geleisteten Arbeitszeit zu erfassen. (Ist z.B. ein Beschäftigter an zwei Instituten jeweils mit der Hälfte seiner Arbeitszeit tätig, so wird er je Berichtsstelle zur Hälfte gezählt).
- 2 Diese Personen sind in den Spalten 1 - 3 mitenthaltten.
- 3 Mittel außerhalb des Personaltitels (z.B. Sachtitel, sonstige Hilfsleistungen).
- 4 Zuschüsse, Zuwendungen Dritter (z.B. Bundesbehörden, DFG, VW-Stiftung).
- 5 Einschl. Datenverarbeitungsdienst.
- 6 Einschl. Krankenschwestern im Kollektivvertrag mit einem Mutterhaus.
- 7 Mit einer Beschäftigungsdauer von mindestens einem vollen Semester.
- 8 Soweit nicht unter der Gruppe I. Hauptberufliches Personal nachgewiesen.

Fächergruppen sowie Lehr- und Forschungsbereiche

0 Sprach- und Kulturwissenschaften	4 Humanmedizin
01 Sprach- und Kulturwissenschaften allgemein	33 Humanmedizin (ohne Zahnmedizin)
02 Theologie, Religionslehre	37 Zahnmedizin
03 Philosophie	5 Veterinärmedizin
04 Geschichte	38 Veterinärmedizin
05 Bibliothekswesen, Dokumentation, Publizistik	6 Agrar-, Forst- und Ernährungswissenschaften
06 Allgemeine und vergleichende Literatur und Sprachwissenschaften	43 Agrarwissenschaften
07 Altphilologie (klassische Philologie), Neugriechisch	44 Gartenbau, Landespflege
08 Germanistik (Deutsch, germanische Sprachen, ohne Anglistik)	45 Forstwissenschaft, Holzwirtschaft
09 Anglistik, Amerikanistik	46 Ernährungs- und Haushaltswissenschaften
10 Romanistik	7 Ingenieurwissenschaften
11 Slawistik, Baltistik, Finno-Ugristik	47 Ingenieurwissenschaften allgemein
12 Außereuropäische Sprach- und Kulturwissenschaften	48 Bergbau, Hüttenwesen
13 Psychologie	49 Maschinenbau, Verfahrenstechnik
14 Erziehungswissenschaften	50 Elektrotechnik
1 Sport	51 Nautik, Schiffstechnik
15 Sport	52 Architektur, Innenarchitektur
2 Wirtschafts- und Gesellschaftswissenschaften	53 Raumplanung
16 Wirtschafts- und Gesellschaftswissenschaften allgemein	54 Bauingenieurwesen
17 Politik- und Sozialwissenschaften	55 Vermessungswesen
18 Sozialwesen	8 Kunst, Kunstwissenschaft
19 Rechtswissenschaften	56 Kunst, Kunstwissenschaft allgemein
20 Verwaltungswissenschaft, Verwaltungswesen	57 Bildende Kunst
21 Wirtschaftswissenschaften	58 Gestaltung
22 Wirtschaftsingenieurwesen	59 Darstellende Kunst, Film und Fernsehen, Theaterwissenschaften
3 Mathematik, Naturwissenschaften	60 Musik
23 Mathematik, Naturwissenschaften allgemein	9 Zentrale Einrichtungen
24 Mathematik	61 Hochschule insgesamt
25 Informatik	62 Zentrale Hochschulverwaltung
26 Physik, Astronomie	63 Verwaltung der Kliniken
27 Chemie	64 Bibliotheken
28 Pharmazie	65 Rechenzentrum
29 Biologie	66 Zentrale Einrichtungen für Forschung und Lehre
30 Geowissenschaften (ohne Geographie)	67 Zentrale technische Einrichtungen
31 Geographie	68 Soziale Einrichtungen
	69 Übrige zentrale Einrichtungen
	70 Hochschulfremde Institutionen

PERSONAL AN HOCHSCHULEN NACH FACHERGRUPPEN SOWIE LEHR- UND FORSCHUNGSBEREICHEN 1980
NACH DER BIS 1979 GELTENDEN FACHERGRUPPENGLIEDERUNG

FAECHERGRUPPE ---- LEHR- UND FORSCHUNGSBEREICH	INSGESAMT	WISSENSCHAFTLICHES UND KUNSTLERISCHES PERSONAL			VERWALTUNGS-, TECHNISCHES- UND SONSTIGES PERSONAL		
		ZUSAMMEN	HAUPT- BERUFLICH	NEBEN- BERUFLICH	ZUSAMMEN	VOLLZEIT- BESCHAEF- TIGTE	TEILZEIT- BESCHAEF- TIGTE
HOCHSCHULEN INSGESAMT							
THEOLOGIE							
EVANGEL. THEOLOGIE	1581,8	1078,0	685,0	393,0	503,8	372,8	131,0
KATHOL. THEOLOGIE	1563,0	1033,0	675,0	358,0	530,0	385,0	145,0
SONST. RELIG.-WISS., RELIG. PAEDAGOGIK	195,0	188,0	55,0	133,0	7,0	5,0	2,0
INSGESAMT	3339,8	2299,0	1415,0	884,0	1040,8	762,8	278,0
RECHTS-, WIRTSCHAFTS-U. SOZIALWISSENSCHAFTEN							
RECHTSWISSENSCHAFTEN	6209,2	4130,2	2013,2	2117,0	2079,0	1692,0	387,0
WIRTSCHAFTSWISSENSCH.	11791,7	8422,2	4910,1	3512,1	3369,5	2899,0	470,5
SOZIALWISSENSCHAFTEN	7496,0	6132,0	2701,0	3431,0	1364,0	1183,0	181,0
POLITOLOGIE	1332,1	892,2	556,2	336,0	439,9	352,9	87,0
SONSTIGE WIRTSCHAFTS- U. SOZIALWISS. FAECHER	659,5	561,5	300,5	261,0	98,0	75,5	22,5
INSGESAMT	27488,5	20138,1	10481,0	9657,1	7350,4	6202,4	1148,0
GEISTESWISSENSCHAFTEN							
PHILOSOPHIE	1637,1	1134,0	663,0	471,0	503,1	372,1	131,0
PSYCHOLOGIE	2581,3	1621,0	1121,0	500,0	960,3	818,3	142,0
ERZIEHUNGSWISSENSCH.	9190,8	6633,0	3662,0	2971,0	2557,8	2168,3	389,5
GESCHICHTSWISSENSCH.	3537,1	2181,0	1418,0	763,0	1356,1	1142,1	214,0
LEHRAMT AN GRUND-, HAUPT-, SONDERSCHULEN	231,0	203,0	121,0	82,0	28,0	15,0	13,0
KOMMUNIKATIONSWISS.	409,0	320,0	139,0	181,0	89,0	79,0	10,0
SPORTWISSENSCHAFTEN	2766,7	1586,5	861,5	725,0	1180,2	1027,7	152,5
SONST. GEISTESWISS.	853,5	660,0	170,0	490,0	193,5	156,5	37,0
INSGESAMT	21206,5	14338,5	8155,5	6183,0	6868,0	5779,0	1089,0
SPRACHWISSENSCHAFTEN							
SPRACH-U. LITERATUR- WISSENSCHAFTEN	1456,5	1003,0	554,0	449,0	453,5	391,0	62,5
GERMANISTIK, GERMANISCHE SPRACHEN	3260,7	2207,5	1434,5	773,0	1053,2	886,2	167,0
ANGLISTIK (EINSCHL. AMERIKANISTIK)	1938,6	1328,5	1000,5	328,0	610,1	527,1	83,0
ROMANISTIK	1736,8	1245,0	780,0	465,0	491,8	408,8	83,0
SONSTIGE NEUE EUROPAEISCHE SPRACHEN	476,0	328,5	244,5	84,0	147,5	124,0	23,5
ALPHILOLOGIE	677,5	411,0	264,0	147,0	266,5	224,0	42,5
DOLMETSCHER U. UEBERS.	266,0	207,0	151,0	56,0	59,0	48,0	11,0
SONST. ALTE U. AUSSER- EUROPAEISCHE SPRACHEN	831,0	588,0	412,0	176,0	243,0	175,0	68,0
INSGESAMT	10643,1	7318,5	4840,5	2478,0	3324,6	2784,1	540,5
MATHEMATIK UND NATUR- WISSENSCHAFTEN							
MATHEMATIK	7762,8	4567,0	3520,0	1047,0	3195,8	2874,3	321,5
PHYSIK	10059,8	5122,5	3883,5	1239,0	4937,3	4594,8	342,5
CHEMIE	11718,4	6151,0	4507,6	1643,4	5567,4	5039,4	528,0
PHARMAZIE	1740,5	1004,0	762,0	242,0	736,5	644,5	92,0
BIOLOGIE	8301,8	3756,0	2603,0	1153,0	4545,8	3962,6	583,0
GEOGRAPHIE	1807,1	1048,0	720,0	328,0	759,1	661,6	97,5
GEOWISSENSCHAFTEN (OHNE GEOGRAPHIE)	3628,4	1812,0	1352,0	460,0	1816,4	1644,4	172,0
SONST. NATURWISSENSCH. DISZIPLINEN	312,0	190,0	126,0	64,0	122,0	105,0	17,0
INSGESAMT	45330,8	23650,5	17474,1	6176,4	21680,3	19526,8	2153,5
INGENIEUR- WISSENSCHAFTEN							
ARCHITEKTUR, BAUINGENIEURWESEN	11026,2	6129,4	4365,4	1764,0	4896,8	4469,8	427,0
MASCHINENBAU	16928,6	8227,8	6301,1	1926,7	8700,8	8180,5	520,3
BERGBAU, HUETTENWESEN	1610,1	742,0	519,0	223,0	868,1	823,1	45,0
ELEKTROTECHNIK	7816,8	4185,2	3255,2	930,0	3631,6	3417,9	213,7
HAUSWIRTSCHAFT UND ERNAHRUNGSWISSENSCH.	772,0	424,0	251,0	173,0	348,0	287,0	61,0
SONST. INGENIEURWISS. DISZIPLINEN	1908,4	1270,5	794,0	476,5	637,9	556,4	81,5
LEHRAMT AN BERUFL. SCHULEN	22,0	20,0	17,0	3,0	2,0	1,0	1,0
INSGESAMT	40084,1	20998,9	15502,7	5496,2	19085,2	17735,7	1349,5
MEDIZINISCHE WISSEN- SCHAFTEN							
THEORETISCHE MEDIZIN	14413,5	5327,5	4151,5	1176,0	9086,0	8015,5	1070,5
KLINISCHE MEDIZIN	63154,5	14064,0	12536,0	1528,0	49090,5	43068,5	6022,0
ZAHNMEDIZIN	3924,0	1134,0	1100,0	34,0	2790,0	2497,0	293,0
MEDIZINISCHE TECHNIK	543,5	115,0	55,0	60,0	428,5	403,5	25,0
INSGESAMT	82035,5	20640,5	17842,5	2798,0	61395,0	53984,5	7410,5
KUNST UND KUNSTWISSEN- SCHAFT							
KUNSTWISSENSCHAFT	2512,2	1879,5	931,0	948,5	632,7	535,7	97,0
MUSIKWISSENSCHAFT	3928,2	3569,5	1168,5	2401,0	358,7	312,7	46,0
ANGEWANDTE KUNST UND GESTALTUNG	2380,5	1697,5	933,0	964,5	483,0	428,7	54,3
INSGESAMT	8820,9	7346,5	3032,5	4314,0	1474,4	1277,1	197,3

PERSONAL AN HOCHSCHULEN NACH FACHERGRUPPEN SOWIE LEHR- UND FORSCHUNGSBEREICHEN 1980

FACHERGRUPPE ----- LEHR- UND FORSCHUNGSBEREICH	INSGESAMT	WISSENSCHAFTLICHES UND KUNSTLERISCHES PERSONAL			VERWALTUNGS-, TECHNISCHES- UND SONSTIGES PERSONAL		
		ZUSAMMEN	HAUPT- BERUFLICH	NEBEN- BERUFLICH	ZUSAMMEN	VOLLZEIT- BESCHAEF- TIGTE	TEILZEIT- BESCHAEF- TIGTE
HOCHSCHULEN INSGESAMT							
LAND-UND FORSTWISSEN- SCHAFT, VETERINAERMED. LANDWIRTSCHAFT GARTENBAU UND LANDSCHAFTSGESTALTUNG FORSTWISSENSCHAFT VETERINAERMEDIZIN INSGESAMT	4010,9	1859,4	1316,1	543,3	2151,5	1759,0	392,5
ZENTRALE EINRICHTUNGEN UND OHNE ANGABEN							
HOCHSCHULVERWALTUNG	48860,7	2346,0	864,5	1481,5	46514,7	41053,3	5461,4
BIBLIOTHEKEN	7987,2	151,2	67,2	84,0	7836,0	6634,0	1202,0
RECHENZENTRUM	2207,8	448,0	412,0	36,0	1759,8	1645,8	114,0
UEBR. ZENTR. EINRICHT. F. FORSCHUNG U. LEHRE	7792,9	3506,0	2031,0	1475,0	4286,9	3774,9	512,0
UEBRIGE FACHGEBIETE	1031,0	435,0	342,0	93,0	596,0	565,0	31,0
HOCHSCHULFREUDE INSTITUTIONEN	385,0	80,0	55,0	25,0	305,0	275,0	30,0
INSGESAMT	68264,6	6966,2	3771,7	3194,5	61298,4	53948,0	7350,4
HOCHSCHULEN INSGESAMT	315436,7	127382,6	85234,1	42148,5	188054,1	165848,9	22205,2

Neuere Veröffentlichungen des Statistischen Bundesamtes zum Personal an Hochschulen:

1. Fachserien

Fachserie A Bevölkerung und Kultur, Reihe 10 Bildungswesen, V. Hochschulen

- "Hochschullehrer und sonstiges wissenschaftliches Personal an den Wissenschaftlichen Hochschulen 1960"
- "Hochschullehrer und sonstiges wissenschaftliches Personal an Wissenschaftlichen und Pädagogischen Hochschulen 1966"
- "Personal an Hochschulen", 1972 bis 1975 (jährlich)

Fachserie 11 Bildung und Kultur, Reihe 4.4 "Personal an Hochschulen", 1976 bis 1980 (außer 1977, jährlich).

- Reihe S. 1
"Wissenschaftliches und künstlerisches Personal an Hochschulen 1977"

2. Querschnittsveröffentlichungen

Die Monatszeitschrift des Statistischen Bundesamtes "Wirtschaft und Statistik" enthält Berichte mit Ergebnissen und methodischen Erläuterungen zu wichtigen Hochschulstatistiken u.a.

- "Habilitationen und Habilitierte an Hochschulen"
in: Heft 10, Jahrg. 1980
- "Wissenschaftliches und künstlerisches Personal der Hochschulen 1977"
in: Heft 12, Jahrg. 1980
- "Personal an Hochschulen 1972 bis 1980"
in: Heft 4/1982

Zusammengefaßte Ergebnisse der Hochschulpersonalstatistik enthalten auch das "Statistische Jahrbuch für die Bundesrepublik Deutschland" und die Veröffentlichung "Bildung im Zahlen-
spiegel" (beide jährlich).

3. Arbeitsunterlagen

- Personal an staatl. Hochschulen, Ergebnis der Personalstandsstatistik des öffentl. Dienstes am 30. Juni 1977, erschienen im Juli 1980
- Hauptberufliches wissenschaftliches und künstlerisches Personal an Hochschulen 1977. Ergebnisse zur Individualerhebung am 30.6.1977.

Die Fachserien sowie die Querschnittsveröffentlichungen sind über den Verlag W. Kohlhammer, Stuttgart und Mainz, zu beziehen.

Arbeitsunterlagen können direkt beim Statistischen Bundesamt, Gruppe VII C, angefordert werden.

Fachserie 11: Bildung und Kultur

Reihe 1: Allgemeines Schulwesen

Die jährlich erscheinende Veröffentlichung enthält Gesamtübersichten mit den wichtigsten Eckzahlen über Schulen, Klassen, Schüler und Lehrer für das gesamte allgemeine Schulwesen. Ergänzend hierzu werden feinere Aufgliederungen für die Schulen der allgemeinen Ausbildung (Grund- und Hauptschulen, Schulen für Behinderte, Realschulen, Gymnasien, Gesamtschulen) und der allgemeinen Fortbildung (Abendrealschulen, Abendgymnasien und Kollegs) geboten. In einem Anhang werden ausgewählte Zahlen über die Studien- und Berufswünsche der Abiturienten sowie über die Lehrerausbildung an Studienseminaren nachgewiesen.

Reihe 2: Berufliches Schulwesen

Der Aufbau dieser ebenfalls jährlich erscheinenden Veröffentlichung entspricht dem der Reihe 1. Neben den Gesamtübersichten für alle Arten von Beruflichen Schulen erscheinen ergänzende Tabellen für die Schulen der beruflichen Ausbildung (Berufsschulen, Berufsschulen für Behinderte, Berufsaufbauschulen, Berufsfachschulen, Fachoberschulen, Fachgymnasien) und der beruflichen Fortbildung (Fachschulen und Schulen des Gesundheitswesens). In einem Anhang wird die Lehrerausbildung an Studienseminaren dargestellt.

Reihe 3: Berufliche Bildung

In dieser Reihe werden jährlich Angaben über die betriebliche Berufsausbildung veröffentlicht. Die Zahlenangaben über Ausbildungsstätten, Auszubildende, Ausbilder, Prüfungen und Ausbildungsberater werden überwiegend in der Untergliederung nach Ausbildungsberufen nachgewiesen. Außerdem sind Daten über Fortbildungsmaßnahmen und abgelegte Fortbildungsprüfungen bei berufsständischen Kammern zusammengestellt.

Reihe 4: Hochschulen

4.1: Studenten an Hochschulen

Diese Veröffentlichung erscheint jeweils für die Sommer- und Wintersemester mit Angaben über die deutschen und ausländischen Studenten und Studienanfänger in der Aufgliederung nach Hochschularten und Hochschulen, nach Studienfächern, nach angestrebter Abschlußprüfung und einigen anderen Merkmalen. Vorwegergebnisse mit den wichtigsten Eckzahlen werden bereits kurz nach Semesterende in einem Vorbericht bekanntgegeben.

4.2: Prüfungen an Hochschulen

Über die bestandenen Prüfungen an Hochschulen nach Art der abgelegten Prüfung und Studienfächern wird jährlich, und zwar mit getrennten Angaben für das Wintersemester und das darauffolgende Sommersemester, berichtet.

4.3: (unbesetzt)

4.4: Personal an Hochschulen

In dieser Jahresveröffentlichung wird das wissenschaftliche, künstlerische, technische, Verwaltungs- und sonstige Personal an Hochschulen in der Gliederung nach Hochschularten, dienstrechtlicher Stellung und Fächergruppen nachgewiesen.

Reihe 5: Presse

In dieser Veröffentlichung werden jährlich Angaben über Beschäftigte, Umsatz, Kosten usw. von Unternehmen gebracht, die Presseerzeugnisse herstellen. Die Angaben über die verlegten Zeitungen und Zeitschriften sind nach Auflagenhöhe, Art der technischen Herstellung, Umfang, Preisen, Vertriebsarten und anderen Merkmalen gegliedert.

Reihe 6: Filmwirtschaft

Über Unternehmen, die sich mit der Filmherstellung, dem Filmverleih und Filmvertrieb, der Filmvorführung und der Erbringung filmtechnischer Leistungen befassen, wird zweijährlich berichtet. Nachgewiesen werden insbesondere Angaben über Beschäftigte, Umsätze, Kosten, Kapazitäten sowie hergestellte und vorgeführte Filme.

Reihe 7: Ausbildungsförderung nach dem Bundesausbildungsförderungsgesetz (BAföG)

In dieser Reihe werden jährlich Angaben über die Zahl der nach dem BAföG geförderten Schüler und Studenten, den finanziellen Aufwand, Art, Umfang und Höhe der Förderung sowie über den sozialen Hintergrund der Geförderten dargestellt.

Ergänzend wird auf die thematische Querschnittsveröffentlichung **Bildung im Zahlenspiegel** (jährliche Erscheinungsfolge) hingewiesen, die Angaben über alle wichtigen Daten aus dem Bildungsbereich enthält.



STATISTISCHES BUNDESAMT
GUSTAV-STRESEMANN-RING 11
6200 WIESBADEN 1

Veröffentlichungen und Prospekte sind durch den Verlag W. Kohlhammer GmbH, Philipp-Reis-Straße 3, Postfach 421120, 6500 Mainz 42, Tel.: (06131) 59094/95, erhältlich.