

Produzierendes Gewerbe

Produktion des Verarbeitenden Gewerbes sowie des Bergbaus und der Gewinnung von Steinen und Erden



2015

Erscheinungsfolge: jährlich
Erschienen am 28. April 2016, aktualisiert am 4. Juli 2016
Artikelnummer: 2040310157004

Ihr Kontakt zu uns:
www.destatis.de/kontakt
Telefon: +49 (0)611 / 75 2941

Einführung

In der vorliegenden Veröffentlichung werden die vier Quartale der Vierteljährlichen Produktionserhebung für das jeweilige Berichtsjahr zu einem Jahresergebnis zusammengefasst. Der Bericht enthält die Ergebnisse für Deutschland. Ihr Nachweis erfolgt nach Menge und Wert in der tiefstmöglichen Gliederung für die 5 208 neunstelligen Güterarten. Für die 245 vierstelligen Güterklassen, die 29 zweistelligen Güterabteilungen, die Abschnitte "Bergbau und Gewinnung von Steinen und Erden" sowie "Verarbeitendes Gewerbe" und für die fünf Hauptgruppen (Endverwendungskategorien) wird dagegen nur der Wert in 1 000 Euro bzw. Mill. Euro nachgewiesen.

Bis zu einem Jahr nach Erstveröffentlichung des Berichts für eine Periode können dem Statistischen Bundesamt aktualisierte Daten verfügbar werden. Bereits veröffentlichte Berichte werden entsprechend aktualisiert.

Als Grundlage der Erhebung und der Gliederung der Daten dient das "Güterverzeichnis für Produktionsstatistiken, Ausgabe 2009 (GP 2009)"¹⁾.

Unter der Internetadresse www.destatis.de finden Sie über den Pfad:

- „Methoden/ Klassifikationen/ Güter- und Wirtschaftszweigklassifikationen“ das Güterverzeichnis für Produktionsstatistiken, Ausgabe 2009 (GP 2009).
- „Publikationen/ Qualitätsberichte/ Industrie und Verarbeitendes Gewerbe“ ausführliche Qualitätsberichte für die einzelnen Statistiken.
- „Zahlen & Fakten/ Wirtschaftsbereiche/ Industrie, Verarbeitendes Gewerbe/ Methodisches/ Infoblatt zur Umstellung der WZ 2008“ Hinweise zur Umstellung der Wirtschaftsklassifikationen ab Januar 2009.
- „Zahlen & Fakten/ Datenbanken/ GENESIS-Online“ oder unter <https://www-genesis.destatis.de/genesis/online> die Datenbank GENESIS, von der die Sie die Daten der Produktionserhebung herunterladen können.

Rechtsgrundlagen sind

- das Bundesstatistikgesetz (BStatG) vom 22. Januar 1987 (BGBl. I S. 462, 565), das zuletzt durch Artikel 3 des Gesetzes vom 7. September 2007 (BGBl. I S. 2246) geändert worden ist,
- das Gesetz über die Statistik im Produzierenden Gewerbe (ProdGewStatG) in der Fassung der Bekanntmachung vom 21. März 2002 (BGBl. I S. 1181), das zuletzt durch Artikel 4 des Gesetzes vom 17. März 2009 (BGBl. I S. 550) geändert worden ist,
- die Verordnung (EWG) Nr. 3924/91 des Rates vom 19. Dezember 1991 zur Einführung einer Gemeinschaftserhebung über die Produktion von Gütern (ABl. EG Nr. L 374 vom 19. Dezember 1991, S. 1), die zuletzt durch Nr. 4.1.

1) Das Güterverzeichnis enthält eine ausführliche Darstellung der Gliederungsgesichtspunkte, Definitionen einzelner Begriffe usw.. Aufsätze in "Wirtschaft und Statistik" 3/1994 S. 181 ff, 3/1995 S. 192 ff. und 1/2009 S. 36 ff. geben weitere Hinweise hierzu und zur europäischen Produktionsstatistik (PRODCOM).

des Anhangs der Verordnung (EG) Nr. 219/2009 des Europäischen Parlaments und des Rates vom 11. März 2009 (ABl. L 87 vom 31. März 2009, S. 109) geändert worden ist,

- die Verordnung (EG) Nr. 912/2004 der Kommission vom 29. April 2004 zur Durchführung der Verordnung (EWG) Nr. 3924/91 des Rates zur Einführung einer Gemeinschaftserhebung über die Produktion von Gütern (ABl. EU Nr. L 163 vom 29. April 2004, S. 71), die durch Artikel 7 der Verordnung (EG) Nr. 973/2007 der Kommission vom 20. August 2007 (ABl. EU Nr. L 216 vom 20. August 2007, S.10) geändert worden ist.

Zur Grundgesamtheit gehören grundsätzlich alle im Inland gelegenen produzierenden Betriebe des Verarbeitenden Gewerbes sowie des Bergbaus und der Gewinnung von Steinen und Erden, die einem Unternehmen mit im Allgemeinen 20 oder mehr Beschäftigten und wirtschaftlichem Schwerpunkt im Verarbeitenden Gewerbe oder des Bergbaus und der Gewinnung von Steinen und Erden angehören.

Einbezogen sind ferner die produzierenden Betriebe mit im Allgemeinen 20 oder mehr Beschäftigten, die Unternehmen außerhalb des Verarbeitenden Gewerbes sowie des Bergbaus und der Gewinnung von Steinen und Erden angehören.

Dabei enthält die Monatliche Produktionserhebung ausschließlich Angaben von Betrieben mit 50 Beschäftigten und mehr.

In der Vierteljährlichen Produktionserhebung werden alle übrigen Betriebe der obigen Grundgesamtheit erfasst, wobei für folgende sieben ausgewählte Wirtschaftszweige geringere Abschneidegrenzen (Unternehmen mit 10 oder mehr Beschäftigten) gelten:

- 08.11 Gewinnung von Naturwerksteinen und Natursteinen, Kalk- und Gipsstein, Kreide und Schiefer,
- 08.12 Gewinnung von Kies, Sand, Ton und Kaolin,
- 10.91 Herstellung von Futtermitteln für Nutztiere,
- 10.92 Herstellung von Futtermitteln für sonstige Tiere,
- 11.06 Herstellung von Malz,
- 16.10 Sägewerke innerhalb des Wirtschaftszweiges „Säge-, Hobel- und Holzimprägnierwerke“,
- 23.63 Herstellung von Transportbeton.

Ab dem Berichtsjahr 2007 werden die Angaben zu den nachgewiesenen Ergebnissen nahezu vollständig im Rahmen der Vierteljährlichen Produktionserhebung erhoben. Lediglich in der Güterabteilung 19 (Kokereierzeugnisse und Mineralölerzeugnisse) werden Ergebnisse der Mineralölstatistik übernommen, die auf Grund des Gesetzes über die Erhebung von Meldungen der Mineralölwirtschaft (Mineralöldatengesetz) vom 20. Dezember 1988 (BGBl. I S. 2353) monatlich vom Mineralölwirtschaftsverband erhoben werden (Fachstatistikprinzip).

Ab dem Berichtsjahr 2012 werden die Angaben für die Güterabteilung 24.10 „Roheisen, Stahl und Ferrolegierungen“ nach einer für diese Abteilung revidierten Fassung des GP 2009 detaillierter erfasst. Eine Umrechnung der Vorperioden (Quartale, Jahre) ist nicht möglich.

Erläuterungen zu den verwendeten Begriffen

Zum Absatz bestimmte Produktion. Angaben, die in der Maßeinheitenspalte nicht besonders gekennzeichnet sind, beziehen sich auf die zum Absatz bestimmte Produktion. Diese umfasst im Allgemeinen den verkaufsfähigen, für den Markt vorgesehenen Produktionsausstoß (ohne Handelsware und umgepackte Ware). Sie wird meistens nach Menge und Wert dargestellt. Dem Wert der zum Absatz bestimmten Produktion liegen die im Berichtszeitraum erzielten oder erzielbaren Verkaufspreise ab Werk zu Grunde. Der Wert umfasst auch die Kosten der Verpackung, selbst wenn sie gesondert in Rechnung gestellt sind. Nicht einbezogen sind dagegen die in Rechnung gestellte Umsatz- und Verbrauchssteuer, gesondert in Rechnung gestellte Frachtkosten und Rabatte.

Zu der zum Absatz bestimmten Produktion zählen auch

- selbsthergestellte Erzeugnisse (z.B. Werkzeugmaschinen und -teile) für die Erstellung oder Reparatur von Einrichtungen des meldenden Betriebes oder für einen anderen Betrieb desselben Unternehmens,
- selbsterzeugte Produktionsmittel (z.B. Formen, Maschinenwerkzeuge) sowie die zum Verbrauch bestimmten selbstgewonnenen Brenn-, Treib- und Schmierstoffe,
- für Deputate verwendete selbsthergestellte Erzeugnisse.

Diese Erzeugnisse sind mit ihren Herstellkosten zu bewerten. Ausnahmen sind bei der Güterabteilung 25 (Metallerzeugnisse) aufgeführt.

Neben Mengen- und Wertangaben wird in der Veröffentlichung für die einzelnen Güterarten auch die Anzahl der produzierenden Unternehmen genannt.

Die Gesamtproduktion schließt neben der zum Absatz bestimmten Produktion auch die zur Weiterverarbeitung im berichtenden Betrieb, in einem anderen Betrieb desselben Unternehmens oder im Lohnauftrag in einem anderen Unternehmen bestimmte Produktion ein. Sie wird bei 1 179 Positionen des Güterverzeichnis nachgewiesen und ist in der Maßeinheitenspalte durch einen Stern (*) besonders gekennzeichnet. In diesen Fällen ist auch die zum Absatz bestimmte Produktion als "Darunterposition" getrennt aufgeführt.

Lohnarbeit liegt vor, wenn vom Auftraggeber unberechnet geliefertes Material be- oder verarbeitet wird. Als Wert gibt der Auftragnehmer die vom Auftraggeber gezahlte Vergütung an. Die Lohnarbeit ist wert- und mengenmäßig grundsätzlich in der zum Absatz bestimmten Produktion enthalten.

In der Güterabteilung 19 (Kokereierzeugnisse und Mineralölzeugnisse) wird die Produktion in Beteiligungsraffinerien als Lohnarbeit gemeldet.

Veredlung, Reparaturen und Instandhaltungen sowie Installationen und Montagen sind als Schlusspositionen der jeweiligen Güterabteilungen bzw. in der Güterabteilung 33 aufgeführt und werden im Allgemeinen nur wertmäßig dargestellt.

Ein Veredlungsvorgang liegt vor, wenn durch die Bearbeitung die Form des Erzeugnisses selbst erhalten bleibt. Es entsteht, anders als bei der Weiterverarbeitungsproduktion und bei der Lohnarbeit, kein neues Gut im Sinne des GP. Veredelt wird z.B. durch Färben, Imprägnieren,

Appretieren, Bemalen, Vergolden, Ätzen, Lackieren, Prägen, Gravieren, Dekorieren (z.B. Glas, Porzellan) u.a..

Es wird zwischen

- Veredlung selbsthergestellter Erzeugnisse - (Betriebsveredlung),
- Veredlung zugekaufter Erzeugnisse für eigene Rechnung (Eigenveredlung) und
- Veredlung fremder Erzeugnisse im Lohnauftrag - (Lohnveredlung)

unterschieden.

Reparaturen und Instandhaltungen sind Arbeiten, bei denen das reparierte Erzeugnis nur in geringem Umfang neu erstellt wird.

Installationen und Montagen sind der Zusammenbau von einzelnen Erzeugnissen zu einem Produkt, für das es im GP keine eigene Meldenummer gibt.

Es wird zwischen Installationen und Montagen

- fremdhergestellter und
 - selbsthergestellter
- Erzeugnisse unterschieden.

Erläuterungen zu den Ergebnissen

Wegen der statistischen Geheimhaltung betrieblicher Einzelangaben werden Daten für solche Erzeugnisse, die entweder von weniger als drei Unternehmen produziert wurden oder an deren Herstellung ein Unternehmen überwiegend beteiligt war, nicht veröffentlicht. Dies kann dazu führen, dass z.B. innerhalb einer vierstelligen Güterklasse die Angaben für eine weitere neunstellige Position geheim zu halten sind; diese fehlenden Daten sind aber in den Summen enthalten.

Geringfügige Abweichungen in den Summen sind auf Runden der Zahlen zurückzuführen; Differenzen gegenüber früheren Veröffentlichungen erklären sich durch zwischenzeitlich vorgenommene Aktualisierungen.

Die Bezeichnungen für die Güterarten (Spalte 2 in Tabelle 3) entsprechen den hierarchisch aufgebauten Bezeichnungen für die Güterabteilungen, -klassen und -arten des Güterverzeichnis für Produktionsstatistiken, Ausgabe 2009. Für eine sachgerechte Interpretation der Produktionsangaben zu den Güterarten ist es daher erforderlich, die Bezeichnung für eine Güterart in seinem vollständigen Aufbau über alle Hierarchiestufen zu lesen.

Die Ergebnisse können online heruntergeladen werden über die Internet-Startseite des Statistischen Bundesamtes www.destatis.de unter Verwendung des Pfades:

- „Publikationen/ Thematische Veröffentlichungen/ Industrie/Verarbeitendes Gewerbe/ Konjunkturerhebungen“

oder

- „Zahlen & Fakten/ Datenbanken/ GENESIS-Online“.

Vergleichbare Jahresergebnisse der Europäischen Produktionsstatistik PRODCOM sind zu finden unter: <http://epp.eurostat.ec.europa.eu/newxtweb/>.

Abkürzungen

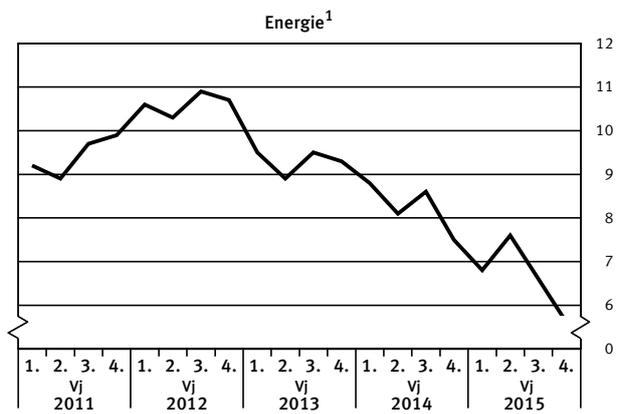
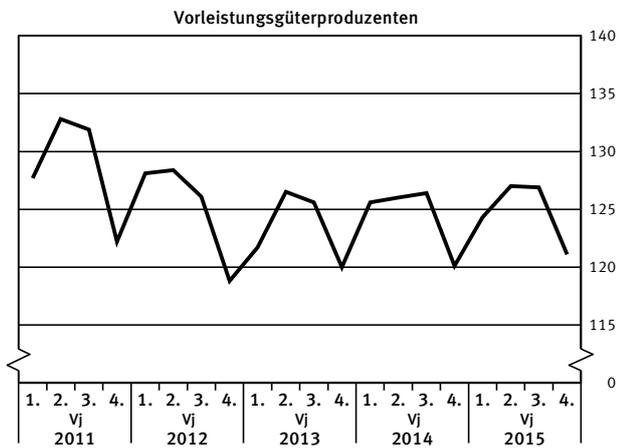
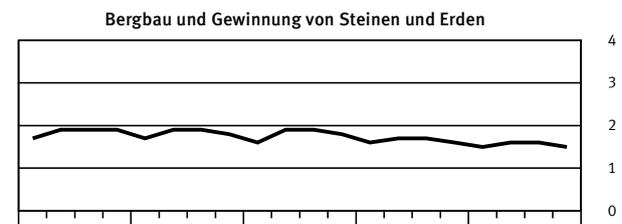
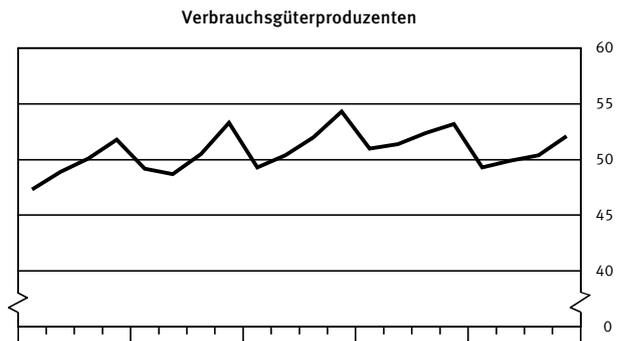
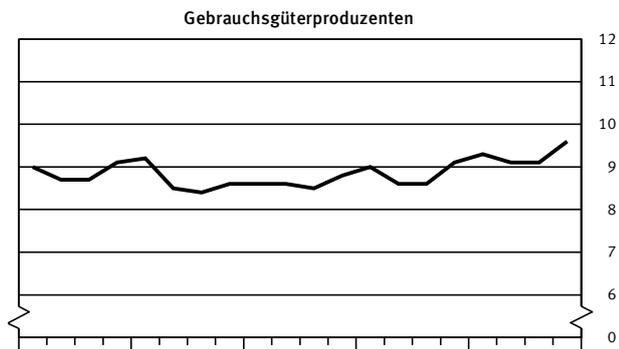
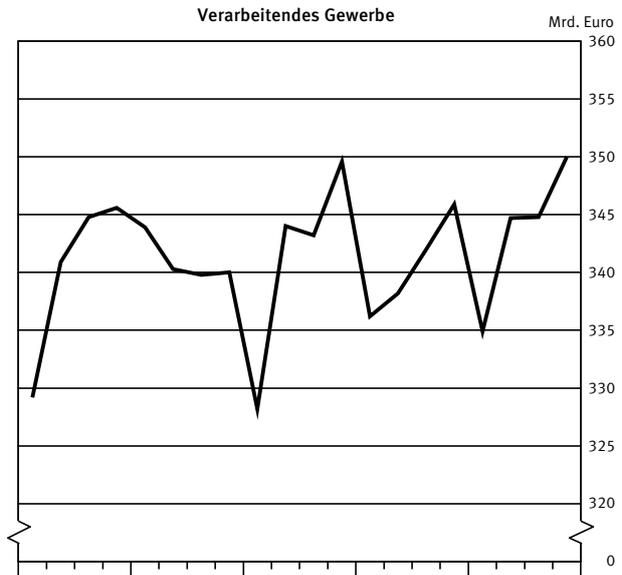
° C	= Grad Celsius	HSSN-	= Halogen-, Sulfo-, Nitro-, Nitroso- (-derivate)
%vol	= Volumenkonzentration bei 20° C	Hz	= Hertz
3 D	= Dreidimensionalität	i.A.E.	= in Aufmachungen für den Einzelverkauf
A	= Ampere	IP	= Isolationsprüfung
ADV	= Automatische Datenverarbeitung	ISO	= International Organization for Standardization
a.n.g.	= anderweitig nicht genannt	K ₂ CO ₃	= Kaliumcarbonat
Al ₂ O ₃	= Aluminiumoxid (Tonerde)	K ₂ O	= Kaliumoxid
B ₂ O ₃	= Bortrioxid	Kbit	= 1 024 bits
BaCO ₃	= Bariumcarbonat	kg	= Kilogramm
bar	= Bar (Druck-Einheit)	kJ	= Kilojoule
BIMOS	= Bipolar → MOS (integrierte Schaltungen)	km	= Kilometer
BRT	= Bruttoregistertonne	kN	= Kilonewton
BRZ	= Bruttoreaumzahl	KOH	= Kaliumhydroxid
bzw.	= beziehungsweise	Kt	= Karat
Ca	= Calcium	kV	= Kilovolt
CaO	= Calciumoxid	kVA	= Kilovoltampere
CD	= Compact Disc	kW	= Kilowatt
CD-ROM	= Compact Disc → ROM (optisches Speichermedium)	kWh	= Kilowattstunde
Cl	= Chlor	KWK-Anlagen	= Kraft-Wärme-Kopplungs- Anlagen
cm	= Zentimeter	l	= Liter
cm ²	= Quadratzentimeter	l Alk. 100 %	= Liter reiner Alkohol
cm ³	= Kubikzentimeter	Lade-t	= Ladetonne
CO ₂	= Kohlendioxid	LCD	= Liquid Crystal Displays
Cr	= Chrom	LED	= Light Emittend Displays
Cr ₂ O ₃	= Chromtrioxid	LNG	= Liquefied Natural Gases (Tanker)
DIN	= Deutsche Industrie Norm(en)	LPG	= Liquefied Petroleum Gases (Tanker)
DM	= Deutsche Mark	LWC	= Light Weight Coated
dtex	= Dezitex (längenbezogene Masse für textile Fasern und Garne)	m	= Meter
E ² PROM	= Electrically Erasable Programmable → ROM (integrierte Schaltungen)	m ²	= Quadratmeter
ECCS	= European Convention for Construction Steelwork	m ³	= Kubikmeter
EDV	= Elektronische Datenverarbeitung	MAG	= Metall-Aktivgas (Schweißverfahren)
eff.	= effektiv	mbar	= Millibar
EGKS	= Europäische Gemeinschaft für Kohle und Stahl (Montanunion)	Mbit	= 1 024 Kbits = 1 048 576 bits
einschl.	= einschließlich	Mg	= Magnesium
EPROM	= Erasable Programmable → ROM (integrierte Schaltungen)	mg	= Milligramm
etc.	= und so weiter (et cetera)	MgO	= Magnesiumoxid
EUR	= Euro (1 Euro = 1,95583 DM)	MIG	= Metall-Inertgas (Schweißverfahren)
EURATOM	= Europäische Atomgemeinschaft	mind.	= mindestens
F	= Fluor	mm	= Millimeter
Fe ₂ O ₃	= Eisenoxid	mm ²	= Quadratmillimeter
g	= Gramm	MOS	= Metall Oxid Semiconductor (integrierte Schaltungen)
GBq	= Gigabecquerel	MPa	= Megapascal
GHT	= Gewichtshundertteile	MWh	= Megawattstunde
h	= Stunde	N	= Stickstoff
H ₂ O ₂	= Wasserstoffperoxid	n.A.E.	= nicht in Aufmachungen für den Einzelverkauf
HCl	= Chlorwasserstoff	Na	= Natrium
HF	= Fluorwasserstoff	NaCl	= Natriumchlorid
hl	= Hektoliter	Na ₂ CO ₃	= Natriumcarbonat

Na ₂ O	= Natriummonoxid	SHP	= Siliconharzgebundene Putze
Na ₂ S ₂ O ₅	= Natriumdisulfit	SiO ₂	= Siliciumdioxid
NaOH	= Natriumhydroxid	SO ₂	= Schwefeldioxid
NE	= Nicht-Eisen	sog.	= sogenannte (m, n, r, s)
o. ä.	= oder ähnliche (m, n, r, s)	St	= Stück
P ₂ O ₅	= Phosphorpentoxid	t	= Tonne
PbO	= Bleimonoxid	TiO ₂	= Titandioxid
PbO	= Bleioxid	TJ	= Terajoule
PCB	= Polychlorierte Biphenyle	U	= Uran
pH	= Wasserstoffionen-Konzentration	u.	= und
Q.b.A.	= Qualitätswein bestimmter Anbaugebiete	u. ä.	= und ähnliche (m, n, r, s)
RAM	= Random Access Memory	u. a.	= und andere (m, n, r, s)
RES	= Resistance-Elektro-Schlacke (Schweißverfahren)	u. dgl.	= und dergleichen
rH	= Redoxpotential	UP	= Unter-Pulver (Schweißverfahren)
RHT	= Raumhundertteile	usw.	= und so weiter
ROM	= Read Only Memory	UV	= Ultraviolett
Ro-Ro	= Roll On / Roll Off (Schiffe)	V	= Volt
S	= Schwefel	VA	= Voltampere
s.	= siehe	W	= Watt
sec	= Sekunde	WIG	= Wolfram-Inertgas (Schweißverfahren)
SHF	= Siliconharzgebundene Farben	z. B.	= zum Beispiel

Zeichenerklärung

- = nichts vorhanden
- 0 = weniger als die Hälfte von 1 in der letzten besetzten Stelle, jedoch mehr als nichts
- . = Zahlenwert unbekannt oder geheimzuhalten
- X = Tabellenfeld gesperrt, weil Aussage nicht sinnvoll
- * = Gesamtproduktion

**Wert der zum Absatz bestimmten Produktion nach Abschnitten und Hauptgruppen
(Endverwendungskategorien)**
Deutschland



¹ Energieerzeugung nur von Unternehmen des Verarbeitenden Gewerbes sowie des Bergbaus und der Gewinnung von Steinen und Erden.

1 Wert der zum Absatz bestimmten Produktion nach Abschnitten und Hauptgruppen (Endverwendungskategorien)
- Deutschland -

Jahr ----- Viertel- jahr	Produktionswert der Abschnitte B und C insgesamt			Davon Erzeugnisse der Abschnitte						Erzeugnisse der Hauptgruppen		
				B Bergbau und Gewinnung von Steinen und Erden			C Verarbeitendes Gewerbe			Vorleistungsgüterproduzenten		
	Mill. EUR	Verän- derung 1)	Anteil	Mill. EUR	Verän- derung 1)	Anteil 2)	Mill. EUR	Verän- derung 1)	Anteil 2)	Mill. EUR	Verän- derung 1)	Anteil 2)
	%			%			%			%		
2012	1 371 419		100,0	7 349		0,5	1 364 070		99,5	501 398		36,6
2013	1 372 094	0,0	100,0	7 230	-1,6	0,5	1 364 864	0,1	99,5	493 767	-1,5	36,0
2014	1 368 994	-0,2	100,0	6 695	-7,4	0,5	1 362 299	-0,2	99,5	498 042	0,9	36,4
2015	1 381 856	0,9	100,0	6 204	-7,3	0,4	1 375 652	1,0	99,6	499 432	0,3	36,1
2013												
1. Vj	329 786	-4,6	100,0	1 625	-5,1	0,5	328 161	-4,6	99,5	121 654	-5,0	36,9
2. Vj	345 843	1,1	100,0	1 886	0,3	0,5	343 957	1,1	99,5	126 481	-1,5	36,6
3. Vj	345 086	1,0	100,0	1 909	0,1	0,6	343 177	1,0	99,4	125 642	-0,3	36,4
4. Vj	351 379	2,8	100,0	1 810	-2,1	0,5	349 569	2,8	99,5	119 989	1,0	34,1
2014												
1. Vj	337 859	2,4	100,0	1 620	-0,3	0,5	336 239	2,5	99,5	125 571	3,2	37,2
2. Vj	339 925	-1,7	100,0	1 723	-8,6	0,5	338 202	-1,7	99,5	125 945	-0,4	37,1
3. Vj	343 714	-0,4	100,0	1 721	-9,8	0,5	341 993	-0,3	99,5	126 382	0,6	36,8
4. Vj	347 496	-1,1	100,0	1 631	-9,9	0,5	345 865	-1,1	99,5	120 145	0,1	34,6
2015												
1. Vj	336 915	-0,3	100,0	1 436	-11,4	0,4	335 479	-0,2	99,6	124 515	-0,8	37,0
2. Vj	347 050	2,1	100,0	1 615	-6,3	0,5	345 435	2,1	99,5	127 130	0,9	36,6
3. Vj	346 443	0,8	100,0	1 605	-6,7	0,5	344 838	0,8	99,5	126 736	0,3	36,6
4. Vj	351 447	1,1	100,0	1 547	-5,2	0,4	349 900	1,2	99,6	121 051	0,8	34,4

Jahr ----- Viertel- jahr	Erzeugnisse der Hauptgruppen											
	Investitionsgüterproduzenten			Gebrauchsgüterproduzenten			Verbrauchsgüterproduzenten			Energie 3)		
	Mill. EUR	Verän- derung 1)	Anteil 2)	Mill. EUR	Verän- derung 1)	Anteil 2)	Mill. EUR	Verän- derung 1)	Anteil 2)	Mill. EUR	Verän- derung 1)	Anteil 2)
	%			%			%			%		
2012	591 202		43,1	34 665		2,5	201 690		14,7	42 465		3,1
2013	600 716	1,6	43,8	34 482	-0,5	2,5	205 971	2,1	15,0	37 158	-12,5	2,7
2014	594 618	-1,0	43,4	35 346	2,5	2,6	207 972	1,0	15,2	33 015	-11,1	2,4
2015	616 887	3,7	44,6	37 056	4,8	2,7	201 875	-2,9	14,6	26 606	-19,4	1,9
2013												
1. Vj	140 685	-5,4	42,7	8 643	-5,6	2,6	49 296	0,2	14,9	9 508	-10,1	2,9
2. Vj	151 486	3,6	43,8	8 582	1,0	2,5	50 356	3,4	14,6	8 938	-13,3	2,6
3. Vj	149 489	2,5	43,3	8 494	0,7	2,5	52 001	3,0	15,1	9 460	-12,9	2,7
4. Vj	159 056	5,7	45,3	8 763	2,2	2,5	54 317	2,0	15,5	9 253	-13,7	2,6
2014												
1. Vj	143 520	2,0	42,5	9 023	4,4	2,7	50 979	3,4	15,1	8 766	-7,8	2,6
2. Vj	145 826	-3,7	42,9	8 621	0,5	2,5	51 414	2,1	15,1	8 118	-9,2	2,4
3. Vj	147 703	-1,2	43,0	8 608	1,3	2,5	52 415	0,8	15,2	8 606	-9,0	2,5
4. Vj	157 569	-0,9	45,3	9 094	3,8	2,6	53 164	-2,1	15,3	7 525	-18,7	2,2
2015												
1. Vj	146 964	2,4	43,6	9 317	3,3	2,8	49 360	-3,2	14,7	6 759	-22,9	2,0
2. Vj	153 250	5,1	44,2	9 097	5,5	2,6	49 942	-2,9	14,4	7 631	-6,0	2,2
3. Vj	153 631	4,0	44,3	9 064	5,3	2,6	50 431	-3,8	14,6	6 581	-23,5	1,9
4. Vj	163 042	3,5	46,4	9 577	5,3	2,7	52 142	-1,9	14,8	5 636	-25,1	1,6

1) Veränderung gegenüber entsprechendem Vorjahreszeitraum

2) Anteil am Produktionswert der Abschnitte B und C insgesamt

3) Energieerzeugung nur von Unternehmen des Verarbeitenden Gewerbes sowie des Bergbaus und der Gewinnung von Steinen und Erden

2 Wert der zum Absatz bestimmten Produktion nach Güterklassen und Güterabteilungen
Deutschland

Güter- klasse abteilung	Bezeichnung	2013	2014	2015	2015 Anzahl der Unternehmen
		1000 EUR			
1	2	3	4	5	6
05	Kohle	.	.	.	5
0510	Steinkohle	-	-	.	1
0520	Braunkohle	.	.	.	3
0599	Veredlung von Erzeugnissen dieser Güterabteilung	.	.	.	1
06	Erdöl und Erdgas	1 873 324	1 592 544	1 177 712	5
0610	Erdöl	920 999	759 811	451 555	5
0620	Erdgas, verflüssigt oder gasförmig	952 325	832 732	726 157	5
07	Erze	-	.	.	2
0710	Eisenerze	-	.	.	1
0721	Uran- und Thoriumerze	-	.	.	
0729	NE-Metallerze (ohne Uran- und Thoriumerze)	-	.	.	1
0799	Veredlung von Erzeugnissen dieser Güterabteilung	.	.	.	
08	Steine und Erden, sonstige Bergbauerzeugnisse	3 869 663	3 706 025	3 671 834	668
0811	Naturwerksteine und Natursteine, Kalk- und Gipssteine, Kreide und Schiefer	307 278	330 039	335 581	99
0812	Kies, Sand, Ton und Kaolin	2 333 652	2 382 866	2 319 333	561
0891	Chemische und Düngemittelminerale	317 649	271 207	287 598	13
0892	Torf	236 181	223 001	229 961	18
0893	Salz, reines Natriumchlorid (ohne Speisesalz)	499 263	329 731	370 180	11
0899	Steine und Erden, a.n.g. sonstige Bergbauerzeugnisse	175 641	169 181	129 181	24
09	Dienstleistungen für den Bergbau und für die Gewinnung von Steinen und Erden	382 396	366 440	338 612	20
0910	Dienstleistungen für die Erdöl- und Erdgasgewinnung	.	.	.	17
0990	Dienstleistungen für den sonstigen Bergbau und für die Gewinnung von Steinen und Erden	.	.	.	4
10	Nahrungs- und Futtermittel	130 085 599	129 103 627	125 636 289	5 023
1011	Fleisch (ohne Geflügel)	17 706 919	17 257 714	16 725 780	760
1012	Geflügelfleisch	3 797 395	3 888 413	3 130 411	165
1013	Verarbeitetes Fleisch	15 355 897	15 249 937	15 392 444	1 129
1020	Fischerzeugnisse u.a. Meeresfrüchte	1 791 588	1 760 027	1 840 822	83
1031	Verarbeitete Kartoffeln und Kartoffelerzeugnisse	1 321 771	1 318 707	1 275 213	64
1032	Frucht- und Gemüsesäfte, nicht gegoren, ohne Zusatz von Alkohol	2 047 802	1 971 843	1 962 991	103
1039	Verarbeitetes Obst und Gemüse, a.n.g.	3 481 207	3 509 413	3 595 850	216
1041	Öle und Fette (ohne Margarine und Nahrungsfette)	3 405 752	3 229 532	3 257 152	58
1042	Margarine und Nahrungsfette	622 663	570 455	493 553	13
1051	Milch und Milcherzeugnisse (ohne Speiseeis)	22 075 439	22 764 309	19 921 374	159
1052	Speiseeis, auch kakaohaltig	733 792	769 666	621 190	35
1061	Mahl- und Schälmlenerzeugnisse	3 950 995	3 738 582	3 860 158	127
1062	Stärke und Stärkeerzeugnisse	1 375 184	1 392 914	1 349 285	28
1071	Backwaren (ohne Dauerbackwaren)	14 036 781	14 085 907	14 459 655	2 391
1072	Dauerbackwaren	2 793 238	2 729 290	2 568 229	304
1073	Teigwaren	398 897	380 211	403 084	31
1081	Zucker	2 905 126	2 608 198	2 052 113	13
1082	Süßwaren (ohne Dauerbackwaren)	8 989 964	8 611 785	8 415 996	214
1083	Kaffee und Tee, Kaffee-Ersatz	2 905 053	2 944 732	3 245 907	65
1084	Würzen und Soßen	3 181 541	3 245 455	3 228 278	127
1085	Fertiggerichte	3 018 638	3 080 572	3 322 891	225
1086	Homogenisierte Nahrungsmittelzubereitungen, i.A.E., zur Ernährung von Kindern oder zum Diätgebrauch in Behältnissen mit einem Inhalt von 250 g oder weniger	751 337	804 437	838 961	21
1089	Sonstige Nahrungsmittel, a.n.g.	5 012 208	5 055 892	5 354 339	317
1091	Futtermittel für Nutztiere	6 207 481	5 835 111	5 935 430	159
1092	Futtermittel für sonstige Tiere, zubereitet (ohne Vormischungen)	2 012 789	2 084 088	2 167 482	86
1099	Veredlung von Erzeugnissen dieser Güterabteilung	206 142	216 437	217 702	24

2 Wert der zum Absatz bestimmten Produktion nach Güterklassen und Güterabteilungen
Deutschland

Güter- klasse abteilung	Bezeichnung	2013	2014	2015	2015 Anzahl der Unternehmen
		1000 EUR			
1	2	3	4	5	6
11	Getränke	18 283 381	18 735 901	17 324 767	570
1101	Spirituosen	1 065 863	1 038 971	979 716	60
1102	Traubenwein	1 331 000	1 439 587	1 449 611	44
1103	Apfelwein und sonstige Fruchtweine; alkoholhaltige Mischgetränke, a.n.g.	380 192	451 452	462 838	195
1104	Wermutwein und andere Weine aus frischen Weintrauben, aromatisiert	.	.	.	11
1105	Bier	5 706 102	5 932 442	5 693 927	267
1106	Malz	670 365	658 110	655 727	28
1107	Erfrischungsgetränke; natürliches Mineralwasser und sonstiges Wasser; abgefüllt	9 024 077	9 126 856	8 001 032	371
1199	Veredlung von Erzeugnissen dieser Güterabteilung, a.n.g.	.	.	.	2
12	Tabakerzeugnisse	2 155 564	2 291 551	2 415 222	19
1200	Tabakerzeugnisse (ohne Abfälle)	.	.	.	18
1299	Veredlung von Erzeugnissen dieser Güterabteilung	.	.	.	1
13	Textilien	9 472 570	9 755 509	9 945 362	785
1310	Textile Spinnstoffe und Garne	512 247	490 604	472 072	50
1320	Gewebe	1 361 243	1 370 787	1 344 248	108
1330	Textilveredlung	931 413	932 360	955 577	135
1391	Gewirke und Gestricke	511 440	512 196	513 060	50
1392	Konfektionierte Textilwaren (ohne Bekleidung)	1 559 697	1 642 332	1 723 699	240
1393	Teppiche und textile Fußbodenbeläge	669 502	657 844	645 677	34
1394	Seilerwaren	154 952	169 218	178 575	28
1395	Vliesstoffe (auch getränkt, bestrichen, bezogen oder mit Lagen versehen) und Erzeugnisse daraus (ohne Bekleidung)	1 443 306	1 566 420	1 612 686	65
1396	Technische Textilien	1 968 306	2 018 411	2 116 311	161
1399	Sonstige Textilwaren, a.n.g.	360 465	395 337	383 457	44
14	Bekleidung	1 601 948	1 687 368	1 643 686	198
1411	Bekleidung aus Leder oder rekonsti- tutiertem Leder (ohne Bekleidungs- zubehör, Schuhe und Kopfbedeckungen)	31 806	30 540	.	4
1412	Arbeits- und Berufsbekleidung	108 432	114 948	110 286	27
1413	Sonstige Oberbekleidung (ohne Arbeits- und Berufsbekleidung)	456 117	501 940	472 573	57
1414	Wäsche	287 755	281 448	276 630	62
1419	Bekleidung und Bekleidungs- zubehör, a.n.g.	201 563	209 755	204 075	64
1420	Pelzwaren	.	.	.	2
1431	Strumpfwaren	452 081	481 343	494 557	23
1439	Bekleidung a.n.g., aus Gewirken oder Gestricken	61 146	65 465	58 280	25
1499	Veredlung von Erzeugnissen dieser Güterabteilung (ohne Bekleidung aus textilen Stoffen)	.	.	597	3
15	Leder und Lederwaren	1 407 401	1 664 151	1 702 830	136
1511	Leder und Lederfaserstoff; zugerichtete und gefärbte Felle	370 963	444 475	419 418	14
1512	Lederwaren (ohne Lederbekleidung und Schuhe)	256 477	.	.	60
1520	Schuhe	750 198	941 600	995 730	64
1599	Veredlung von Erzeugnissen dieser Güterabteilung	29 764	.	.	4
16	Holz sowie Holz- und Korkwaren (ohne Möbel); Flecht- und Korbmacherwaren	16 776 583	16 915 602	17 115 634	1 331
1610	Holz, gesägt und gehobelt	4 536 568	4 592 172	4 526 079	411
1621	Furnier-, Sperrholz-, Holzfasern- und Holzspanplatten	4 435 213	4 573 000	4 561 212	104
1622	Parkettböden	239 998	192 285	181 835	20
1623	Konstruktionsteile, Fertigbauteile, Ausbauelemente und Fertigteilbauten aus Holz	5 474 249	5 429 477	5 612 265	592
1624	Verpackungsmittel, Lagerbehälter und Ladungsträger, aus Holz	1 170 137	1 216 620	1 283 951	208
1629	Holzwaren a.n.g.; Kork-, Flecht- und Korbmacherwaren (ohne Möbel)	802 438	786 203	817 100	188
1699	Veredlung von Erzeugnissen dieser Güterabteilung	117 981	125 845	133 192	27

2 Wert der zum Absatz bestimmten Produktion nach Güterklassen und Güterabteilungen
Deutschland

Güter- klasse abteilung	Bezeichnung	2013	2014	2015	2015 Anzahl der Unternehmen
		1000 EUR			
1	2	3	4	5	6
17	Papier, Pappe und Waren daraus	34 302 732	34 184 437	34 356 972	955
1711	Holz- und Zellstoff	788 416	812 918	826 522	15
1712	Papier und Pappe	14 110 737	14 359 832	14 542 029	185
1721	Wellpapier und -pappe; Verpackungsmittel aus Papier, Karton und Pappe	11 112 853	10 977 368	10 921 943	393
1722	Haushalts-, Hygiene- und Toilettenartikel aus Zellstoff, Papier und Pappe	3 929 209	3 663 159	3 736 027	59
1723	Schreibwaren und Bürobedarf aus Papier, Karton oder Pappe	1 020 546	985 848	1 015 797	148
1724	Tapeten	472 069	431 442	395 017	9
1729	Andere Waren aus Papier, Karton und Pappe	2 366 973	2 433 203	2 406 619	202
1799	Veredlung von Erzeugnissen dieser Güterabteilung	501 930	520 667	513 018	31
18	Druckerzeugnisse, bespielte Ton-, Bild- und Datenträger	15 230 241	15 176 242	14 730 063	1 338
1811	Druck von Zeitungen	894 920	962 017	912 540	67
1812	Andere Druckereileistungen	11 904 332	11 853 757	11 534 125	1 003
1813	Druckvorstufen- und Mediovorstufen Dienstleistungen	1 105 958	1 115 815	1 086 201	332
1814	Druckweiterverarbeitung von Druckerzeugnissen	798 705	807 693	804 949	215
1820	Vervielfältigung von bespielten Ton-, Bild- und Datenträgern	526 325	436 960	392 248	23
19	Kokereierzeugnisse und Mineralölerzeugnisse	34 239 258	30 464 386	24 470 788	89
1910	Kokereierzeugnisse				7
1920	Mineralölerzeugnisse und Briketts	33 133 372	29 625 771	23 627 109	81
1999	Veredlung von Erzeugnissen dieser Güterabteilung (ohne Wiederaufbereitung von radioaktiven Brennelementen)				2
20	Chemische Erzeugnisse	114 315 746	113 982 520	112 575 111	1 531
2011	Industriegase	1 016 100	1 035 759	970 158	33
2012	Farbstoffe und Pigmente	3 547 255	3 696 691	3 622 653	103
2013	Sonstige anorganische Grundstoffe und Chemikalien	7 608 077	7 689 258	7 874 930	196
2014	Sonstige organische Grundstoffe und Chemikalien	26 875 992	26 325 763	23 934 758	232
2015	Düngemittel und Stickstoffverbindungen	3 847 333	3 373 130	3 468 259	66
2016	Kunststoffe, in Primärformen	24 984 438	24 312 158	24 508 061	258
2017	Synthetischer Kautschuk, in Primärformen	1 262 033	1 320 866	1 250 623	24
2020	Schädlingsbekämpfungs- und Pflanzenschutzmittel, Desinfektionsmittel	2 790 456	3 102 741	3 119 948	85
2030	Anstrichmittel, Druckfarben und Kitte	8 598 328	9 081 513	8 982 754	299
2041	Seifen, Wasch-, Reinigungs- und Poliermittel	5 785 230	5 500 122	5 356 225	275
2042	Körperpflegemittel und Duftstoffe	4 909 650	5 115 960	5 167 869	186
2051	Pyrotechnische Erzeugnisse	594 617	597 765	567 659	20
2052	Klebstoffe	1 611 522	1 599 517	1 627 018	77
2053	Etherische Öle	1 482 720	1 540 362	1 628 177	53
2059	Sonstige chemische Erzeugnisse, a.n.g.	15 313 196	15 491 759	16 393 636	480
2060	Chemiefasern	2 165 052	2 163 259	2 079 927	39
2099	Veredlung von Erzeugnissen dieser Güterabteilung	1 923 745	2 035 896	2 022 457	55
21	Pharmazeutische u.ä. Erzeugnisse	29 010 110	30 401 245	29 551 156	337
2110	Pharmazeutische Grundstoffe u.ä. Erzeugnisse	3 364 571	3 346 161	3 310 054	89
2120	Pharmazeutische Spezialitäten und sonstige pharmazeutische Erzeugnisse	25 421 027	26 784 409	25 918 716	254
2199	Veredlung von Erzeugnissen dieser Güterabteilung	224 513	270 675	322 386	16

2 Wert der zum Absatz bestimmten Produktion nach Güterklassen und Güterabteilungen
Deutschland

Güter- klasse abteilung	Bezeichnung	2013	2014	2015	2015 Anzahl der Unternehmen
		1000 EUR			
1	2	3	4	5	6
22	Gummi- und Kunststoffwaren	64 264 302	65 085 859	66 120 758	3 487
2211	Herstellung und Runderneuerung von Bereifungen	3 575 038	3 538 364	3 627 628	19
2219	Andere Gummiwaren (ohne Bereifungen)	8 284 149	8 177 222	8 250 717	339
2221	Platten, Folien, Schläuche und Profile, aus Kunststoffen	17 653 782	18 078 839	18 217 312	655
2222	Verpackungsmittel aus Kunststoffen	8 112 407	8 490 716	8 805 488	533
2223	Baubedarfsartikel aus Kunststoffen	6 017 503	5 948 424	5 958 286	672
2229	Sonstige Kunststoffwaren	18 708 537	18 841 012	19 168 259	1 631
2298	Schneide-, Gewindeschneide-, Beschichtungsleistungen, metallische Vakuumplattierungen u.a. Bearbeitungsleistungen an Kunststoffteilen und -oberflächen	589 199	632 146	645 929	99
2299	Veredlung von Erzeugnissen dieser Güterabteilung	1 323 685	1 379 136	1 447 139	143
23	Glas und Glaswaren, Keramik, bearbeitete Steine und Erden	31 019 229	31 944 268	31 842 997	1 826
2311	Flachglas (ohne veredeltes und bearbeitetes Flachglas)	852 247	871 318	826 404	27
2312	Veredeltes und bearbeitetes Flachglas	2 931 485	3 029 728	3 150 947	216
2313	Hohlglas	2 182 355	2 246 820	2 196 900	53
2314	Glasfasern und Waren daraus	844 635	913 835	875 009	47
2319	Sonstiges Glas (einschl. technischer Glaswaren)	1 218 183	1 215 905	1 254 573	94
2320	Feuerfeste keramische Werkstoffe	1 292 419	1 318 349	1 281 264	61
2331	Keramische Wand-, Bodenfliesen und -platten	524 874	539 227	513 164	29
2332	Ziegel und sonstige Baukeramik	1 307 693	1 359 267	1 336 301	67
2341	Keramische Haushaltswaren und Ziergegenstände	477 433	480 194	472 534	33
2342	Sanitärkeramik	173 344	179 608	180 417	5
2343	Isolatoren und Isolierteile aus Keramik	211 662	238 243	254 668	17
2344	Keramische Waren für sonstige technische Zwecke	527 760	530 050	595 288	53
2349	Andere keramische Waren, a.n.g.	202 132	214 889	211 468	20
2351	Zement	2 099 741	2 184 652	2 136 388	30
2352	Kalk und gebrannter Gips	863 635	867 827	861 721	46
2361	Erzeugnisse aus Beton, Zement und Kalksandstein für den Bau	4 985 447	5 235 248	5 314 553	461
2362	Gipserzeugnisse für den Bau	498 680	514 418	534 448	13
2363	Frischbeton (Transportbeton)	2 298 861	2 357 912	2 364 405	301
2364	Mörtel und anderer Beton, nicht feuerfest	1 306 447	1 361 896	1 355 266	114
2365	Faserzementwaren	222 673	227 206	257 063	21
2369	Erzeugnisse aus Beton, Zement und Gips, a.n.g.	555 752	596 681	575 385	43
2370	Bearbeitete und verarbeitete Naturwerksteine und Natursteine, a.n.g.	418 139	422 308	418 202	96
2391	Mühl-, Mahl-, Schleif-, Wetz- und Poliersteine natürliche oder künstliche Schleifstoffe	932 214	953 476	854 280	53
2399	Sonstige Erzeugnisse aus nichtmetallischen Mineralien, a.n.g. (einschl. Veredlung von Erzeug- nissen dieser Güterabteilung)	4 091 418	4 085 212	4 022 348	234
24	Metalle	84 468 289	83 287 630	82 594 458	1 140
2410	Roheisen, Stahl und Ferro- legierungen	30 314 264	28 966 626	26 989 900	111
2420	Stahlrohre, Rohrform-, Rohrverschluss- und Rohrverbindungsstücke, aus Eisen oder Stahl	5 981 427	6 116 855	6 088 032	203
2431	Blankstahl	1 215 566	1 313 265	1 244 600	33
2432	Kaltband mit einer Breite von weniger als 600 mm	3 276 439	3 389 996	3 205 710	54
2433	Kaltprofile	1 428 970	1 407 869	1 434 467	72
2434	Kaltgezogener Draht	1 458 884	1 455 535	1 444 120	66
2441	Edelmetalle und Halbzeug daraus	4 934 252	4 566 447	4 846 382	28
2442	Aluminium und Halbzeug daraus	10 355 903	10 662 456	11 570 487	126
2443	Blei, Zink und Zinn und Halbzeug daraus	1 469 393	1 450 464	1 444 949	35
2444	Kupfer und Halbzeug daraus	10 082 837	9 742 123	9 705 765	92
2445	Sonstige NE-Metalle und Halbzeug daraus	1 485 258	1 442 094	1 607 430	56
2446	Kernbrennstoffe				
2451	Eisengießereierzeugnisse	6 054 694	6 073 199	5 975 018	169
2452	Stahlgießereierzeugnisse	1 210 310	1 203 210	1 194 946	52
2453	Leichtmetallgießereierzeugnisse	4 546 790	4 817 247	5 083 139	206
2454	Buntmetall-/ Schwermetallgießereierzeugnisse	653 302	680 243	759 514	93

2 Wert der zum Absatz bestimmten Produktion nach Güterklassen und Güterabteilungen
Deutschland

Güter- klasse abteilung	Bezeichnung	2013	2014	2015	2015 Anzahl der Unternehmen
		1000 EUR			
1	2	3	4	5	6
25	Metallerzeugnisse	94 503 012	96 668 859	98 008 177	8 794
2511	Metallkonstruktionen	13 742 062	13 691 247	13 843 754	1 822
2512	Ausbauelemente aus Stahl und Aluminium	3 498 530	3 618 974	3 702 218	635
2521	Heizkörper und -kessel für Zentralheizungen, Teile dafür	1 415 746	1 320 963	1 297 113	48
2529	Sonstige Metallbehälter mit einem Fassungsvermögen von mehr als 300 l	1 577 393	1 574 486	1 556 394	255
2530	Dampfkessel (Dampferzeuger) (ohne Zentralheizungskessel) Kernreaktoren, Teile dafür	840 098	539 962	502 507	45
2540	Waffen und Munition, Teile dafür	462 148	394 611	401 846	26
2550	Schmiede-, Blechformteile, gewalzte Ringe und pulvermetallurgische Erzeugnisse	19 122 023	19 350 512	19 434 120	1 159
2561	Oberflächenveredlung und Wärmebehandlung	6 741 961	7 114 126	7 193 027	1 056
2562	Mechanikleistungen, a.n.g.	11 035 188	11 742 186	12 104 517	2 085
2571	Schneidwaren und Bestecke, aus unedlen Metallen	759 822	808 485	894 424	48
2572	Schlösser und Beschläge aus unedlen Metallen	6 600 053	6 773 972	6 825 403	266
2573	Werkzeuge	9 874 613	10 506 409	10 844 755	1 562
2591	Metallbehälter mit einem Fassungsvermögen von 300 l oder weniger	723 027	723 336	689 488	77
2592	Verpackungen und Verschlüsse, aus Eisen, Stahl und NE-Metall	2 182 445	2 147 660	1 969 003	64
2593	Drahtwaren, Ketten und Federn	4 861 543	4 852 505	4 838 991	347
2594	Schrauben und Nieten	3 570 906	3 735 067	3 715 856	230
2599	Andere Metallwaren, a.n.g. (einschl. Veredlung von Erzeugnissen dieser Güterabteilung)	7 495 454	7 774 358	8 194 759	827
26	Datenverarbeitungsgeräte, elektronische und optische Erzeugnisse	50 273 572	51 669 512	54 978 984	2 183
2611	Elektronische Bauelemente	7 611 678	8 482 286	9 393 597	218
2612	Bestückte Leiterplatten	2 310 136	2 442 416	2 331 631	209
2620	Datenverarbeitungsgeräte und periphere Geräte	4 050 647	4 054 954	3 201 231	166
2630	Geräte und Einrichtungen der Telekommunikationstechnik	4 269 428	4 310 516	4 535 677	213
2640	Geräte der Unterhaltungselektronik	2 111 862	2 202 266	2 129 190	112
2651	Mess-, Kontroll-, Navigations- u.ä. Instrumente und Vorrichtungen	21 203 098	21 693 590	23 793 747	1 260
2652	Uhren	453 671	472 704	445 064	59
2660	Bestrahlungs- und Elektrotherapiegeräte und elektromedizinische Geräte	3 485 894	3 343 177	4 237 672	82
2670	Optische und fotografische Instrumente und Geräte	4 623 192	4 513 748	4 769 793	153
2680	Magnetische und optische Datenträger	51 063	47 512	.	5
2699	Veredlung von Erzeugnissen dieser Güterabteilung	102 904	106 342	.	25
27	Elektrische Ausrüstungen	68 785 202	70 179 004	70 436 604	2 541
2711	Elektromotoren, Generatoren, Transformatoren und Teile dafür	12 933 394	12 947 970	13 236 432	516
2712	Elektrizitätsverteilungs- und -schalteinrichtungen, Teile dafür	18 885 594	19 503 464	19 744 148	891
2720	Akkumulatoren und Batterien	1 971 991	2 018 372	2 150 412	40
2731	Glasfaserkabel	243 992	241 488	251 059	37
2732	Sonstige elektronische und elektrische Kabel	4 326 955	4 242 486	4 287 600	208
2733	Elektrisches Installationsmaterial	8 272 926	8 643 485	7 886 579	305
2740	Elektrische Lampen und Leuchten	5 543 827	5 662 455	5 668 771	290
2751	Elektrische Haushaltsgeräte, Teile dafür (einschl. Tauchsiedern und elektrischen Geräten zum Raum- oder Bodenheizen o.ä., für gewerbliche Zwecke)	7 439 769	7 565 158	7 781 479	141
2752	Nicht elektrische Haushaltsgeräte, Teile dafür	949 818	932 830	937 869	71
2790	Sonstige elektrische Ausrüstungen und Geräte a.n.g.	7 917 736	8 092 385	8 142 880	499
2799	Veredlung von Erzeugnissen dieser Güterabteilung	299 199	328 910	349 375	68

2 Wert der zum Absatz bestimmten Produktion nach Güterklassen und Güterabteilungen
Deutschland

Güter- klasse abteilung	Bezeichnung	2013	2014	2015	2015 Anzahl der Unternehmen
		1000 EUR			
1	2	3	4	5	6
28	Maschinen	191 267 726	195 488 470	194 259 645	6 439
2811	Verbrennungsmotoren und Turbinen (ohne Motoren für Luft- und Straßenfahrzeuge)	26 023 644	27 521 596	24 755 969	167
2812	Hydraulische und pneumatische Komponenten und Systeme	6 768 197	6 953 975	7 027 970	240
2813	Sonstige Pumpen und Kompressoren	11 251 389	11 249 006	10 962 956	327
2814	Armaturen	8 457 159	8 640 908	8 643 851	350
2815	Lager, Getriebe, Zahnräder und Antriebs Elemente	14 963 088	15 973 909	15 896 023	458
2821	Öfen und Brenner, Teile dafür	2 003 054	1 866 835	1 770 635	175
2822	Hebezeuge und Fördermittel	12 663 619	13 203 328	13 933 696	757
2823	Büromaschinen (ohne Datenverarbeitungsgeräte und periphere Geräte)	747 463	754 906	615 868	42
2824	Handgeführte, kraftbetriebene Werkzeuge; Teile dafür	1 654 276	1 778 993	1 793 760	68
2825	Kälte- und lufttechnische Erzeugnisse für gewerbliche Zwecke	11 038 190	11 770 885	12 371 943	586
2829	Sonstige nicht wirtschaftszweigspezifische Maschinen, a.n.g.	19 440 676	19 605 406	19 844 776	1 040
2830	Maschinen für die Land- und Forstwirtschaft	9 582 956	8 905 873	8 850 990	245
2841	Werkzeugmaschinen für die Metallbearbeitung, Teile dafür	13 546 771	13 285 780	13 830 166	672
2849	Werkzeugmaschinen a.n.g., Teile dafür; Zubehör für Werkzeugmaschinen	4 205 723	4 471 702	4 628 509	366
2891	Maschinen für die Metallerzeugung, Walzwerkseinrichtungen, Gießmaschinen; Teile dafür	2 109 636	2 280 517	1 717 740	81
2892	Bergwerks-, Bau- und Baustoffmaschinen, Teile dafür	10 129 679	9 744 407	9 545 703	318
2893	Maschinen für die Nahrungs-, Futtermittel- und Getränkeherstellung und für die Tabakverarbeitung, Teile dafür	4 120 501	4 275 917	4 256 084	279
2894	Maschinen für die Textil- und Bekleidungsherstellung, die Ledererzeugung und -verarbeitung sowie die Herstellung von Schuhen	4 070 423	4 171 490	4 027 408	183
2895	Maschinen für die Papiererzeugung und -verarbeitung	1 605 094	1 449 727	1 574 001	129
2896	Maschinen für die Kunststoff- und Gummierzeugung und -verarbeitung	6 246 249	6 280 802	6 498 441	301
2899	Maschinen für sonstige bestimmte Wirtschaftszweige a.n.g. (einschl. Veredlung von Erzeug- nissen dieser Güterabteilung)	20 639 937	21 302 509	21 713 157	1 588
29	Kraftwagen und Kraftwagenteile	276 389 129	261 815 987	278 598 125	1 349
2910	Kraftwagen und Kraftwagenmotoren	196 042 864	176 255 911	184 911 204	89
2920	Karosserien, Aufbauten und Anhänger	8 786 641	9 063 715	9 197 813	414
2931	Elektrische und elektronische Ausstattungsgegenstände für Motoren und Fahrzeuge, a.n.g.	5 145 673	5 365 852	5 291 813	114
2932	Anderere Teile und anderes Zubehör für Kraftwagen	65 951 199	70 598 593	78 709 698	804
2999	Veredlung von Erzeugnissen dieser Güterabteilung	462 752	531 916	487 597	30
30	Sonstige Fahrzeuge	29 636 212	32 785 997	34 339 446	416
3011	Schiffe (ohne Boote und Yachten)	2 351 315	2 877 757	2 591 199	62
3012	Boote und Yachten	1 392 790	1 192 666	1 185 803	21
3020	Schienenfahrzeuge	4 914 272	7 107 729	6 120 623	111
3030	Luft- und Raumfahrzeuge	18 488 471	18 774 537	21 255 064	107
3091	Krafträder	.	.	.	23
3092	Fahrräder und Behindertenfahrzeuge	761 089	787 970	855 622	66
3099	Fahrzeuge, a.n.g., Veredlung von Erzeugnissen dieser Güterabteilung	.	.	.	45
31	Möbel	16 155 958	16 513 657	17 408 064	1 192
3100	Sitzmöbel und Teile dafür; Teile für Möbel	4 643 781	4 791 705	4 998 233	504
3101	Büromöbel, Ladenmöbel aus Holz	2 531 335	2 557 989	2 761 641	367
3102	Küchenmöbel aus Holz	3 812 211	3 875 819	4 214 188	161
3103	Matratzen	713 565	745 265	810 123	71
3109	Sonstige Möbel	4 445 828	4 535 719	4 617 298	482
3199	Veredlung von Erzeugnissen dieser Güterabteilung	9 238	7 161	6 580	16

2 Wert der zum Absatz bestimmten Produktion nach Güterklassen und Güterabteilungen
Deutschland

Güter- klasse abteilung	Bezeichnung	2013	2014	2015	2015 Anzahl der Unternehmen
		1000 EUR			
1	2	3	4	5	6
32	Waren a.n.g.	19 147 312	20 127 660	20 969 854	1 712
3211	Münzen	30 707	34 231	34 432	11
3212	Schmuck, Gold- und Silberschmiedewaren (ohne Fantasieschmuck)	486 636	520 124	552 688	67
3213	Fantasieschmuck	37 195	39 517	35 430	15
3220	Musikinstrumente	319 996	327 055	331 354	59
3230	Sportgeräte	576 735	610 167	607 013	94
3240	Spielwaren	1 603 445	1 596 229	1 715 341	76
3250	Medizinische und zahnmedizinische Apparate und Materialien	13 567 125	14 430 177	15 081 112	1 172
3291	Besen und Bürsten	611 644	624 940	691 664	56
3299	Sonstige Erzeugnisse, a.n.g. (einschl. Veredlung von Erzeug- nissen dieser Güterabteilung)	1 913 829	1 945 221	1 920 820	200
33	Reparatur, Instandhaltung und Installation von Maschinen und Ausrüstungen (einschl. Wartung)	37 661 521	38 324 103	40 676 237	5 176
3311	Reparatur und Instandhaltung von Metallerzeugnissen	1 706 588	1 737 641	1 826 992	673
3312	Reparatur und Instandhaltung von Maschinen	9 000 750	9 249 456	9 725 545	2 323
3313	Reparatur und Instandhaltung von elektronischen und optischen Geräten	1 617 055	1 584 169	1 643 809	543
3314	Reparatur und Instandhaltung von elektrischen Ausrüstungen	2 374 223	2 485 867	2 531 357	471
3315	Reparatur und Instandhaltung von Schiffen und Booten	727 188	893 668	795 821	96
3316	Reparatur und Instandhaltung von Luft- und Raumfahrzeugen sowie von Motoren und Triebwerken dafür, für zivile Zwecke	6 403 309	6 522 807	7 608 029	59
3317	Reparatur und Instandhaltung von Fahrzeugen, a.n.g.	1 598 195	1 597 901	1 631 169	82
3319	Reparatur und Instandhaltung von sonstigen Ausrüstungen	75 849	73 179	70 290	38
3320	Installation von Maschinen und Ausrüstungen	14 158 364	14 179 414	14 843 224	1 789

3 Produktion nach Güterarten - Deutschland

Melde-Nr.	Bezeichnung	Einheit	2013	2014	2015	2015 Anzahl der Unternehmen	
1	2	3	4	5	6	7	
	Kohle						
	Steinkohle						
0510 10 300	- Kokssteinkohle (Steinkohle mit einem oberen Heizwert von mehr als 23.865 kJ/kg auf Nassprobe, aschefrei, geeignet zur Herstellung von Hochofenkoks)	1000 t	*	.	.	2	
		TJ	*	.	.	2	
	darunter zum Absatz bestimmt	1000 t		-	-	1	
		TJ		-	-	1	
		1000 EUR		-	-		
0510 10 500	- Kesselkohle (Steinkohle mit einem oberen Heizwert von mehr als 23.865kJ/kg auf Nassprobe, aschefrei, zur Dampferzeugung und Raumheizung, einschl. Hartbraunkohle)	1000 t	*	-	-	-	
		TJ	*	-	-	-	
	darunter zum Absatz bestimmt	1000 t		-	-	-	
		TJ		-	-	-	
		1000 EUR		-	-	-	
0520 10 000	Braunkohle (Kohle mit einem oberen Heizwert von weniger als 23.865 kJ/kg auf Nassprobe, aschefrei)	1000 t	*	185 691	176 174	175 823	5
		TJ	*	1 718 307	1 640 837	1 637 787	5
	darunter zum Absatz bestimmt	1000 t		.	.	.	3
		TJ		.	.	.	3
		1000 EUR		.	.	.	
0599 99 000	Veredlung von Erzeugnissen dieser Güterabteilung	1000 EUR		.	.	.	1
	Erdöl und Erdgas						
	Erdöl und Öl aus bituminösen Mineralien, roh						
0610 10 300	- Rohöl (natürlich vorkommendes Mineralöl, bestehend aus zahlreichen Kohlenwasserstoffen, einschl. Öl aus Ölschiefer, Asphalt sand usw.)	1000 t	*	1 990	2 048	2 209	5
		TJ	*	84 368	87 692	95 754	5
	darunter zum Absatz bestimmt	1000 t		1 990	2 048	2 209	5
		TJ		84 368	87 692	95 754	5
		1000 EUR		.	.	.	
0610 10 500	- Erdgaskondensate (Flüssigerdgas, die Erdgasanteile, die in Separatoren, Vor-Ort-Einrichtungen oder Gasaufbereitungsanlagen verflüssigt werden (LPG, Naturbenzin, Gasöl))	1000 t	*	.	.	.	2
		TJ	*	.	.	.	2
	darunter zum Absatz bestimmt	1000 t		.	.	.	2
		TJ		.	.	.	2
		1000 EUR		.	.	.	
0610 20 000	Bituminöse oder ölhaltige Schiefer und Sande (organische Stoffe oder bituminöse oder anderes hochviskoses Erdöl enthaltendes Sedimentgestein)	t	*	-	-	-	-
		TJ	*	-	-	-	-
	darunter zum Absatz bestimmt	t		-	-	-	-
		TJ		-	-	-	-
		1000 EUR		-	-	-	-
	Erdgas						
0620 10 000	Erdgas (methanreiches Verbrennungsgas aus Lagerstätten), verflüssigt oder gasförmig	1000 MWh	*	89 818	82 534	76 007	5
	darunter zum Absatz bestimmt	1000 MWh		89 818	82 534	76 007	5
		1000 EUR		952 325	832 732	726 157	

3 Produktion nach Güterarten - Deutschland

Melde-Nr.	Bezeichnung	Einheit	2013	2014	2015	2015 Anzahl der Unternehmen
1	2	3	4	5	6	7
	Erze					
0710 10 000	Eisenerze und ihre Konzentrate (ohne Schwefelkiesabbrände) darunter zum Absatz bestimmt	t-eff. t-eff. 1000 EUR	*	- . -	. . .	1 1
0721 10 000	NE-Metallerze Uran- und Thoriumerze und deren Konzentrate	t 1000 EUR		- -	- -	-
0729 11 000	NE-Metallerze (ohne Uran- und Thoriumerze) - Kupfererze und ihre Konzentrate darunter zum Absatz bestimmt	t-eff. t-eff. 1000 EUR	*	- - -	- - -	- -
0729 12 000	- Nickelerze und ihre Konzentrate darunter zum Absatz bestimmt	t-eff. t-eff. 1000 EUR	*	- - -	- - -	- -
0729 13 000	- Aluminiumerze und ihre Konzentrate darunter zum Absatz bestimmt	t-eff. t-eff. 1000 EUR	*	- - -	- - -	- -
0729 14 000	- Edelmetallerze und ihre Konzentrate darunter zum Absatz bestimmt	t-eff. t-eff. 1000 EUR	*	- - -	- - -	- -
0729 15 000	- Zinn-, Blei- und Zinkerze und ihre Konzentrate darunter zum Absatz bestimmt	t-eff. t-eff. 1000 EUR	*	- - -	- - -	- -
0729 19 000	- Andere NE-Metallerze und ihre Konzentrate darunter zum Absatz bestimmt	t-eff. t-eff. 1000 EUR	*	- - -	. . .	1 1
0799 99 000	Veredlung von Erzeugnissen dieser Güterabteilung	1000 EUR		-	-	

3 Produktion nach Güterarten - Deutschland

Melde-Nr.	Bezeichnung	Einheit	2013	2014	2015	2015 Anzahl der Unternehmen
1	2	3	4	5	6	7
	Steine und Erden, sonstige Bergbauerzeugnisse					
	Naturwerksteine und Natursteine					
	Marmor u.a. kalkhaltige Naturwerksteine und Natursteine					
	- Marmor und Travertin					
0811 11 330	- - roh oder grob behauen	t	171 363	153 833	140 970	7
	darunter zum Absatz bestimmt	t	171 363	153 833	140 970	7
		1000 EUR	12 668	12 662	10 591	
0811 11 360	- - lediglich zerteilt, in Blöcken oder in Platten	t	.	.	.	9
	darunter zum Absatz bestimmt	t	179 523	172 025	148 389	9
		1000 EUR	13 140	13 973	12 983	
0811 11 500	- Ecaussine u.a. Werksteine aus Kalkstein; Alabaster, roh, auch grob behauen oder lediglich zerteilt	t	.	.	69 088	8
	darunter zum Absatz bestimmt	t	58 087	64 905	63 612	6
		1000 EUR	10 670	11 121	10 696	
	Granit, Sandstein u.a. Naturwerksteine und Natursteine					
	- Granit					
0811 12 330	- - roh oder grob behauen	t	20 475	15 871	12 384	7
	darunter zum Absatz bestimmt	t	20 475	15 871	12 384	7
		1000 EUR	1 398	1 100	910	
0811 12 360	- - lediglich zerteilt, in Blöcken oder in Platten	t	6 697	6 835	8 093	5
	darunter zum Absatz bestimmt	t	6 697	6 835	8 093	5
		1000 EUR	2 736	2 846	2 020	
	- Sandstein					
0811 12 503	- - roh oder grob behauen	t	25 010	24 430	24 142	8
	darunter zum Absatz bestimmt	t	25 010	24 430	24 142	8
		1000 EUR	4 469	4 385	4 231	
0811 12 506	- - lediglich zerteilt, in Blöcken oder in Platten	t	.	.	.	9
	darunter zum Absatz bestimmt	t	43 815	57 356	45 984	8
		1000 EUR	3 364	4 029	3 758	
0811 12 900	- Andere Werksteine, lediglich zerteilt, in Blöcken oder Platten	t	.	.	.	4
	darunter zum Absatz bestimmt	t	.	.	.	4
		1000 EUR	6 092	6 838	.	
	Gipsstein, Anhydrit; Kalkstein (ohne gebrochene Kalksteine für den Tiefbau und ohne Naturwerksteine) als Hochofenzuschläge oder zum Herstellen von Kalk oder Zement					
0811 20 300	- Gipsstein; Anhydrit	1000 t	1 778	1 802	1 848	7
	darunter zum Absatz bestimmt	1000 t	984	1 040	1 001	7
		1000 EUR	8 109	8 951	9 088	
	- Kalkstein (ohne gebrochene Kalk- steine für den Tiefbau und ohne Naturwerksteine)					
0811 20 503	- - Kalkstein für die Herstellung von Zement; Branntkalk und Kalkstein für Industrie und Umwelttechnik	1000 t	46 812	44 975	39 429	34
	darunter zum Absatz bestimmt	1000 t	9 982	9 619	9 314	27
		1000 EUR	85 435	83 586	82 033	
0811 20 506	- - Kalkstein, gemahlen	1000 t	8 931	9 121	8 724	36
	darunter zum Absatz bestimmt	1000 t	5 376	5 552	5 161	33
		1000 EUR	122 798	128 244	127 227	
	Kreide und Dolomit, weder gebrannt oder gesintert					
0811 30 100	- Kreide	t	.	1 736 456	.	3
	darunter zum Absatz bestimmt	t	.	1 736 456	.	3
		1000 EUR	.	.	.	
0811 30 300	- Dolomit, weder gebrannt noch gesintert	t	321 992	.	.	5
	darunter zum Absatz bestimmt	t	321 992	425 692	771 434	5
		1000 EUR	5 040	6 821	14 928	
0811 40 000	Tonschiefer, auch grob behauen oder lediglich zerteilt, in Blöcken oder in Platten	t	.	.	44 943	3
	darunter zum Absatz bestimmt	t	.	.	.	2
		1000 EUR	.	.	.	
	Kies, Sand, Ton und Kaolin					
	Kies und Sand; gebrochene Natursteine					
	Natürliche Sande					
0812 11 500	- Kieselsaure Sande und Quarzsande (Industriesand)	1000 t	7 248	7 836	7 242	26
		1000 EUR	150 892	156 346	154 465	
0812 11 900	- Bausand (z.B. als Betonzuschlag) und andere natürliche Sande (ohne metallhaltige Sande)	1000 t	66 039	71 841	67 912	282
		1000 EUR	355 017	374 782	365 758	

3 Produktion nach Güterarten - Deutschland

Melde-Nr.	Bezeichnung	Einheit	2013	2014	2015	2015 Anzahl der Unternehmen
1	2	3	4	5	6	7
	Feldsteine, Kies, gebrochene Natursteine für den Betonbau oder als Steinmaterial im Wege- und Bahnbau; Körnungen, Splitt und Mehl von Natursteinen					
0812 12 103	- Kies, Feldsteine, Feuerstein (Flintstein) und Kiesel	1000 t	72 105	71 811	69 184	280
	- - Baukies (z.B. als Betonzuschlag) und anderer Kies	1000 EUR	495 212	507 305	490 715	
0812 12 108	- - Feldsteine, Feuerstein (Flintstein) und Kiesel	1000 t	9 495	8 270	9 002	37
	- Gebrochene Natursteine für den Beton-, Wege- oder Bahnbau	1000 EUR	62 804	55 256	61 571	
0812 12 301	- - Gebrochener Kalkstein und Dolomit	1000 t	14 418	14 174	14 775	49
		1000 EUR	84 484	87 332	89 599	
0812 12 303	- - Brechsande und Körnungen	1000 t	46 707	46 099	47 735	136
		1000 EUR	308 511	315 567	330 391	
0812 12 305	- - Wasserbausteine	1000 t	1 711	1 689	1 488	66
		1000 EUR	19 070	20 001	18 565	
0812 12 307	- - Schrotten, Korngröße 35 bis 60 mm	1000 t	5 691	5 315	3 877	62
		1000 EUR	28 893	28 306	21 659	
0812 12 309	- - Andere gebrochene Natursteine, a.n.g.	1000 t	37 289	38 116	34 361	116
		1000 EUR	223 547	232 257	212 569	
0812 12 500	- Körnungen, Splitt und Mehl von Marmor	1000 t	1 210	1 696	1 265	6
		1000 EUR	11 375	15 431	12 202	
	- Körnungen, Splitt und Mehl von anderen Natursteinen (nicht für den Beton-, Wege- oder Bahnbau)					
0812 12 903	- - Körnungen, Splitt von anderen Natursteinen (ohne Marmor)	1000 t	39 855	39 455	37 569	110
		1000 EUR	279 352	278 012	268 859	
0812 12 905	- - Mehl von anderen Natursteinen (ohne Marmor- und Kalksteinmehl)	1000 t	1 426	1 394	1 213	24
		1000 EUR	31 401	32 436	29 131	
0812 13 000	Mischgut aus Schlacken u.ä. Industrieabfällen, auch in Verbindung mit zerkleinerten Natursteinen und unter Zusatz von bitumenhaltigen Bindemitteln	1000 t	6 250	5 890	5 603	9
		1000 EUR	35 050	31 923	30 378	
	Ton und Kaolin					
	Kaolin u.a. kaolinhaltiger Ton und Lehm, roh oder gebrannt					
0812 21 400	- Kaolin, auch gebrannt	1000 t	3 136	.	.	9
	darunter zum Absatz bestimmt	1000 t	1 018	1 056	960	8
		1000 EUR	115 283	119 207	103 808	
0812 21 600	- Anderer kaolinhaltiger Ton und Lehm, auch gebrannt	1000 t	400	435	467	7
	darunter zum Absatz bestimmt	1000 t	400	435	467	7
		1000 EUR	8 377	8 887	10 297	
	Anderer Ton und Lehm, Andalusit, Cyanit, Sillimanit, roh oder gebrannt; Mullit, Schamotte-Körnungen und Ton-Dinasmassen					
0812 22 100	- Bentonit, Bleich- und Walkerden	1000 t	.	.	.	3
	darunter zum Absatz bestimmt	1000 t	.	.	.	3
		1000 EUR	.	.	.	
0812 22 300	- Feuerfester Ton und Lehm	1000 t	659	568	551	16
	darunter zum Absatz bestimmt	1000 t	585	491	469	15
		1000 EUR	12 709	11 788	10 416	
	- Anderer Ton und Lehm (ohne geblähten Ton, einschl. keramischem Ton)					
0812 22 501	- - Keramischer Ton	1000 t	3 524	3 293	3 341	11
	darunter zum Absatz bestimmt	1000 t	3 241	3 046	3 123	8
		1000 EUR	75 730	72 596	72 244	
0812 22 504	- - Anderer Ton und Lehm	1000 t	140	54	56	6
	darunter zum Absatz bestimmt	1000 t	140	54	56	6
		1000 EUR	.	.	.	
0812 22 508	- - Andalusit, Cyanit, Sillimanit und Mullit sowie Schamotte-Körnungen und Ton-Dinasmassen	1000 t	273	281	281	6
	darunter zum Absatz bestimmt	1000 t	273	281	281	6
		1000 EUR	27 502	27 352	29 303	

3 Produktion nach Güterarten - Deutschland

Melde-Nr.	Bezeichnung	Einheit	2013	2014	2015	2015 Anzahl der Unternehmen
1	2	3	4	5	6	7
	Steine und Erden a.n.g., sonstige Bergbauerzeugnisse					
	Chemische und Düngemittelminerale					
0891 11 000	Natürliche Calciumphosphate, natürliche Aluminiumcalcium- phosphate und Phosphatkreiden darunter zum Absatz bestimmt	t t 1000 EUR	* - -	- - -	- - -	- - -
0891 12 000	Schwefelkies, nicht geröstet; Schwefel, roh oder nicht raffiniert, einschl. Schwefel als Nebenprodukt darunter zum Absatz bestimmt	t t 1000 EUR	* - -	- - -	- - -	- - -
0891 19 000	Andere chemische Minerale darunter zum Absatz bestimmt	t t 1000 EUR	* 2 040 638 317 649	. 1 797 791 271 207	. 1 870 984 287 598	13 13
	Torf (einschl. Torfstreu), auch agglomeriert					
0892 10 101	- Schwarztorf für gärtnerische Zwecke, ohne Nährstoffe und Kalkung, lose als Rohstoff und zur Bodenverbesserung darunter zum Absatz bestimmt	1000 m³ 1000 m³ 1000 EUR	*	3 3
0892 10 102	- Schwarztorf für gärtnerische Zwecke, ohne Nährstoffe und Kalkung, verpackt darunter zum Absatz bestimmt	1000 m³ 1000 m³ 1000 EUR	* . . .	- - -	- - -	- -
0892 10 103	- Blumenerde für Hobbygarten, verpackt darunter zum Absatz bestimmt	1000 m³ 1000 m³ 1000 EUR	* 2 767 2 767 93 506	2 607 2 607 86 062	3 114 3 114 100 061	11 11
0892 10 104	- Weißtorf für gärtnerische Zwecke, ohne Nährstoffe und Kalkung, lose als Rohstoff und zur Bodenverbesserung darunter zum Absatz bestimmt	1000 m³ 1000 m³ 1000 EUR	* 127 127 3 285	97 97 1 869	120 120 2 401	3 3
0892 10 105	- Weißtorf für gärtnerische Zwecke, ohne Nährstoffe und Kalkung, verpackt darunter zum Absatz bestimmt	1000 m³ 1000 m³ 1000 EUR	* 39 39 772	2 2
0892 10 107	- Gärtnerische Kultursubstrate (Weiß- und Schwarztorf), lose, aufgedüngt und gekalkt darunter zum Absatz bestimmt	1000 m³ 1000 m³ 1000 EUR	* 3 102 3 102 97 728	3 055 3 055 94 478	2 933 2 933 86 801	7 7
0892 10 108	- Gärtnerische Kultursubstrate (Weiß- und Schwarztorf), verpackt in Ballen und Säcken, aufgedüngt und gekalkt darunter zum Absatz bestimmt	1000 m³ 1000 m³ 1000 EUR	* 704 704	3 3
	Salz (ohne Speisesalz), reines Natriumchlorid, auch in wässriger Lösung oder mit Zusatz von Rieselhilfen (Antibackmittel oder Fluidifiantien)					
0893 10 001	- Steinsalz (bergmännisch gewonnen) darunter zum Absatz bestimmt	1000 t 1000 t 1000 EUR	* . 8 511 371 612	. 4 929 207 786	. 6 028 250 218	6 6
0893 10 005	- Siedesalz, reines Natriumchlorid darunter zum Absatz bestimmt	1000 t 1000 t 1000 EUR	* 2 164 . .	2 133 . .	2 287 . .	4 3
0893 10 008	- Meersalz aus Sonnenverdampfung, Salzsole (NaCl-Gehalt) darunter zum Absatz bestimmt	1000 t 1000 t 1000 EUR	* 7 879 7 879 .	7 926 7 926 .	8 133 8 133 .	5 5
	Steine und Erden a.n.g., sonstige Bergbauerzeugnisse					
0899 10 000	Naturbitumen und Naturasphalt; Asphaltite und Asphaltgestein darunter zum Absatz bestimmt	t t 1000 EUR	* - - -	- - -	- - -	- - -
	Diamanten und Edelsteine; Graphit, Quarz, Schmirgel u.a. Mineralien, a.n.g.					
0899 21 000	Diamanten und Edelsteine (ohne Industriediamanten), roh oder nur gesägt, gespalten oder rau geschliffen oder grob geformt darunter zum Absatz bestimmt	Kt Kt 1000 EUR	* - - -	- - -	- - -	- - -

3 Produktion nach Güterarten - Deutschland

Melde-Nr.	Bezeichnung	Einheit	2013	2014	2015	2015 Anzahl der Unternehmen
1	2	3	4	5	6	7
0899 22 000	Industriediamanten, roh oder nur gesägt, gespalten oder rau geschliffen; Bimsstein; Schmirgel; natürlicher Korund und Granat u.a. natürliche Schleifstoffe	t	.	.	.	1
	darunter zum Absatz bestimmt	t	.	.	.	1
		1000 EUR	.	.	.	
0899 29 001	Andere mineralische Stoffe - Natürlicher Graphit	t	.	.	.	3
	darunter zum Absatz bestimmt	t	.	81 505	.	2
		1000 EUR	.	.	.	
0899 29 009	- Andere mineralische Stoffe, a.n.g.	t	370 762	.	.	14
	darunter zum Absatz bestimmt	t	370 762	382 199	361 942	13
		1000 EUR	45 444	49 238	46 180	
0899 99 000	Veredlung von Erzeugnissen dieser Güterabteilung	1000 EUR	78 831	68 089	29 098	8
	Dienstleistungen für den Bergbau und für die Gewinnung von Steinen und Erden					
	Dienstleistungen für die Erdöl und Erdgasgewinnung (ohne geophysikalische, geologische, und seismographische Untersuchungen)					
0910 11 000	Bohrungsarbeiten für die Erdöl- und Erdgasgewinnung	1000 EUR	.	.	.	6
0910 12 000	Installations-, Reparatur-, Instandhaltungs- und Abbauarbeiten von Bohranlagen für die Erdöl und Erdgasgewinnung sowie andere damit verbundene Dienstleistungen	1000 EUR	.	.	.	12
0910 13 000	Verflüssigung und Rückumwandlung von Erdgas zu Transportzwecken am Gewinnungsort	1000 EUR	-	-	-	
	Dienstleistungen für den sonstigen Bergbau und für die Gewinnung von Steinen und Erden					
0990 11 000	Dienstleistungen für die Steinkohlegewinnung (z.B. Reinigen, Sortieren, Klassieren, Zerkleinern, Agglomerieren)	1000 EUR	.	.	.	2
0990 19 000	Dienstleistungen für den sonstigen Bergbau und für die sonstige Gewinnung von Steinen und Erden, a.n.g., z.B. für die Braunkohlegewinnung	1000 EUR	.	.	.	2

3 Produktion nach Güterarten - Deutschland

Melde-Nr.	Bezeichnung	Einheit		2013	2014	2015	2015 Anzahl der Unternehmen
1	2	3		4	5	6	7
	Nahrungs- und Futtermittel						
	Fleisch (ohne Geflügel)						
	Rindfleisch, frisch oder gekühlt						
	- Rindfleisch, frisch oder gekühlt (ganze oder halbe Tierkörper; Vorder- oder Hinterviertel, mit Knochen)	t	*				
1011 11 403	- - von Kälbern und Jungrindern (Schlachtalter bis 12 Monate)	t	*	69 033	73 646	77 597	240
	darunter zum Absatz bestimmt	t		68 527	73 184	77 089	236
		1000 EUR		208 387	217 530	230 573	
1011 11 405	- - von anderen Rindern	t	*	587 531	564 419	554 596	309
	darunter zum Absatz bestimmt	t		541 785	531 309	501 132	303
		1000 EUR		1 771 846	1 680 012	1 646 732	
1011 11 900	- Andere frische oder gekühlte Rindfleischteile	t	*	435 718	503 477	521 780	322
	darunter zum Absatz bestimmt	t		433 258	500 762	518 874	321
		1000 EUR		1 761 823	1 948 144	2 137 838	
1011 12 300	Schweinefleisch, frisch oder gekühlt - Schweinekörper (ganze oder halbe Tierkörper)	t	*	3 444 447	3 494 427	3 703 466	343
	darunter zum Absatz bestimmt	t		3 306 779	3 398 006	3 605 244	330
		1000 EUR		5 321 194	5 075 163	4 703 896	
1011 12 500	- Schweineschinken oder -schultern und Teile davon, mit Knochen	t	*	818 158	816 651	816 637	185
	darunter zum Absatz bestimmt	t		811 605	801 553	801 880	180
		1000 EUR		1 519 898	1 285 186	1 201 411	
1011 12 900	- Andere frische oder gekühlte Schweinefleischteile	t	*	1 987 452	1 971 989	2 091 615	399
	darunter zum Absatz bestimmt	t		1 972 122	1 956 312	2 075 962	394
		1000 EUR		4 139 059	3 856 744	3 688 109	
1011 13 000	Lamm- oder Schafffleisch, frisch oder gekühlt	t	*	4 028	5 284	5 000	152
	darunter zum Absatz bestimmt	t		4 000	4 944	4 882	150
		1000 EUR		25 173	35 159	36 204	
1011 14 000	Ziegenfleisch, frisch oder gekühlt	t	*	.	.	.	2
	darunter zum Absatz bestimmt	t		.	.	.	2
		1000 EUR		.	.	.	
1011 15 000	Fleisch von Pferden, Eseln, Maultieren oder Mauleseln, frisch oder gekühlt	t	*	.	.	.	6
	darunter zum Absatz bestimmt	t		.	.	.	6
		1000 EUR		.	.	.	
1011 20 003	Genießbare Schlachtnebenerzeugnisse von Rindern, Schweinen, Schafen, Ziegen, Pferden, Eseln, Maultieren oder Mauleseln, frisch oder gekühlt - für pharmazeutische Zwecke	t	*	11 842	13 806	14 698	5
	darunter zum Absatz bestimmt	t		11 842	13 806	14 698	5
		1000 EUR		4 629	3 454	3 608	
1011 20 009	- für andere Zwecke	t	*	814 625	653 594	628 691	91
	darunter zum Absatz bestimmt	t		814 582	653 494	628 573	89
		1000 EUR		1 212 804	1 298 649	1 287 409	
1011 31 000	Fleisch und genießbare Schlacht- nebenerzeugnisse von Rindern, Schweinen, Schafen, Ziegen, Pferden u.a. Einhufern gefroren; anderes Fleisch u.a. genießbare Schlacht- nebenerzeugnisse, gefroren	t	*	.	.	.	21
	darunter zum Absatz bestimmt	t		30 297	41 631	42 430	21
		1000 EUR		118 970	141 991	143 412	
1011 32 300	Schweinefleisch, gefroren - Schweinekörper (ganze oder halbe Tierkörper)	t	*	.	.	.	11
	darunter zum Absatz bestimmt	t		.	.	.	11
		1000 EUR		.	.	.	
1011 32 500	- Schweineschinken oder -schultern und Teile davon, mit Knochen	t	*	.	.	.	13
	darunter zum Absatz bestimmt	t		.	.	.	13
		1000 EUR		.	.	.	
1011 32 900	- Andere gefrorene Schweinefleischteile	t	*	293 273	325 061	359 202	29
	darunter zum Absatz bestimmt	t		293 183	324 953	359 140	28
		1000 EUR		326 805	373 407	392 788	
1011 33 000	Lamm- oder Schafffleisch, gefroren	t	*	.	.	.	24
	darunter zum Absatz bestimmt	t		.	.	.	24
		1000 EUR		.	.	.	
1011 34 000	Ziegenfleisch, gefroren	t	*	-	-	-	-
	darunter zum Absatz bestimmt	t		-	-	-	-
		1000 EUR		-	-	-	
1011 35 000	Fleisch von Pferden, Eseln, Maultieren oder Mauleseln, gefroren	t	*	-	.	.	1
	darunter zum Absatz bestimmt	t		-	.	.	1
		1000 EUR		-	.	.	

3 Produktion nach Güterarten - Deutschland

Melde-Nr.	Bezeichnung	Einheit	2013	2014	2015	2015 Anzahl der Unternehmen
1	2	3	4	5	6	7
1011 39 103	Genießbare Schlachtnebenerzeugnisse von Rindern, Schweinen, Schafen, Ziegen, Pferden, Eseln, Maultieren oder Mauleseln, gefroren - für pharmazeutische Zwecke darunter zum Absatz bestimmt	t t 1000 EUR	2 2
1011 39 109	- für andere Zwecke darunter zum Absatz bestimmt	t t 1000 EUR	92 042 92 042 103 241	189 817 189 817 134 888	185 459 185 459 118 411	27 27
1011 39 300	Anderes Fleisch und andere Schlachtnebenerzeugnisse von Kaninchen, Wild usw. (ohne Froschschenkel)	t 1000 EUR	19 813 96 656	21 699 101 996	. 89 428	34
1011 41 000	Schweißwolle; rohe Häute und Felle von Rindern oder Einhufern, Schafen und Ziegen Schweißwolle (ohne Schurwolle), nicht gekremfelt oder gekämmt	kg 1000 EUR	- -	- -	- -	-
1011 42 000	Ganze rohe Häute und Felle von Rindern, Pferden u.a. Einhufern (frisch, gesalzen usw., jedoch weder gegerbt noch zugerichtet), auch enthaart oder gespalten	St 1000 EUR	2 124 219 142 762	2 008 607 149 906	1 866 782 129 138	65
1011 43 000	Anderer rohe Häute und Felle von Rindern, Pferden u.a. Einhufern (frisch, gesalzen usw., jedoch weder gegerbt noch zugerichtet), auch enthaart usw.	St 1000 EUR	. .	126 044 3 481	154 505 3 484	6
1011 44 000	Rohe Häute und Felle von Schafen oder Lämmern (frisch, gesalzen usw., jedoch weder gegerbt noch zugerichtet), auch enthaart oder gespalten	St 1000 EUR	. .	54 334 170	59 163 134	10
1011 45 000	Rohe Häute und Felle von Ziegen oder Zickeln (frisch, gesalzen usw., jedoch weder gegerbt noch zugerichtet), auch enthaart oder gespalten	St 1000 EUR	- -	1
1011 50 400	Schweinespeck, -schmalz, Schweinefett, Fett von Rindern, Schafen oder Ziegen - Schweinespeck (ohne magere Teile), Schweinefett, nicht ausgeschmolzen frisch, gekühlt, gefroren, gesalzen, in Salzlake, getrocknet oder geräuchert	t 1000 EUR	81 872 63 286	92 239 61 042	91 043 53 429	110
1011 50 602	- - für technische Zwecke darunter zum Absatz bestimmt	t t 1000 EUR	62 582 62 582 38 064	69 386 69 386 38 654	95 756 95 756 40 953	9 9
1011 50 608	- - für andere Zwecke darunter zum Absatz bestimmt	t t 1000 EUR	115 379 115 098 94 067	146 613 146 392 99 502	156 373 156 132 90 981	54 53
1011 50 700	- Fett von Rindern, Schafen oder Ziegen, roh oder ausgeschmolzen, auch ausgepresst oder mit Lösungsmitteln ausgezogen darunter zum Absatz bestimmt	t t 1000 EUR	. 165 401 95 731	165 415 163 474 88 558	168 290 165 760 79 592	36 35
1011 60 300	Schlachtabfälle, ungenießbar; Waren tierischen Ursprungs, a.n.g. - Därme, Blasen und Mägen von anderen Tieren als Fischen, ganz oder zerteilt darunter zum Absatz bestimmt	t t 1000 EUR	. 180 400 87 800	210 028 209 572 90 925	. 253 718 99 921	34 33
1011 60 900	- Andere Waren tierischen Ursprungs, ungenießbar, a.n.g. darunter zum Absatz bestimmt	t t 1000 EUR	. 274 076 43 398	. 352 092 57 923	. 390 652 58 808	32 32
1012 10 100	Geflügelfleisch, frisch oder gekühlt - Hühner, Truthühner, Enten, Gänse und Perlhühner, unzerteilt - - Hühner darunter zum Absatz bestimmt	t t 1000 EUR	185 083 149 363 294 385	199 455 163 096 320 939	194 348 158 362 307 712	48 48

3 Produktion nach Güterarten - Deutschland

Melde-Nr.	Bezeichnung	Einheit	2013	2014	2015	2015 Anzahl der Unternehmen
1	2	3	4	5	6	7
1012 10 200	- - Truthühner darunter zum Absatz bestimmt	t t 1000 EUR	. 169 974 63 556	168 676 168 670 62 266	. 171 204 74 486	23 23
1012 10 300	- - Enten, Gänse und Perlhühner darunter zum Absatz bestimmt	t t 1000 EUR	. 8 067 28 321	. 7 071 26 913	. 7 619 25 575	15 15
1012 10 400	- Fettlebern von Gänsen oder Enten - Teile von Hühnern, Truthühnern, Enten, Gänsen und Perlhühnern	t 1000 EUR	- -	- -	- -	-
1012 10 500	- - von Hühnern	t 1000 EUR	500 938 1 253 487	501 043 1 234 365	497 294 1 096 673	66
1012 10 600	- - von Truthühnern	t 1000 EUR	459 123 1 145 679	503 492 1 224 991	470 130 675 738	65
1012 10 700	- - von Enten, Gänsen und Perlhühnern	t 1000 EUR	. 4 895	936 4 331	. 5 273	12
1012 20 130	Geflügelfleisch, gefroren - Hühner, Truthühner, Enten, Gänse und Perlhühner, unzerteilt - - Hühner darunter zum Absatz bestimmt	t t 1000 EUR	. 197 371 458 733	. 211 588 473 047	. 237 999 521 574	12 11
1012 20 150	- - Truthühner darunter zum Absatz bestimmt	t t 1000 EUR	88 88 433	74 74 383	69 69 319	4 4
1012 20 170	- Enten, Gänse und Perlhühner darunter zum Absatz bestimmt - Teile von Hühnern, Truthühnern, Enten, Gänsen und Perlhühnern	t t 1000 EUR	29 719 29 719 73 379	. . 77 086	. . 63 921	3 3
1012 20 530	- - von Hühnern	t 1000 EUR	185 593 327 660	191 872 325 843	159 395 223 117	21
1012 20 550	- - von Truthühnern	t 1000 EUR	12 569 14 713	11 665 12 560	10 243 12 646	10
1012 20 570	- - von Enten, Gänsen und Perlhühnern	t 1000 EUR	2 244 .	1 489 .	2 201 9 108	5
1012 20 800	- Geflügellebern, gefroren	t 1000 EUR	5 504 3 932	4 601 3 048	2 476 1 817	7
1012 30 000	Geflügelfett	t 1000 EUR	8 347 6 763	4
1012 40 200	Genießbare Schlachtnebenerzeugnisse von Geflügel - Schlachtnebenerzeugnisse und Lebern, frisch oder gekühlt	t 1000 EUR	100 140 36 929	100 579 38 267	116 221 41 416	11
1012 40 500	- Schlachtnebenerzeugnisse von Geflügel, gefroren	t 1000 EUR	16 481 17 604	18 947 21 520	23 178 21 854	8
1012 50 000	Vogelbälge u.a. -teile, mit ihren Federn oder Daunen, Federn und Teile von Federn (auch beschnitten), Daunen, roh oder nur gereinigt, desinfiziert oder zum Haltbarmachen behandelt, Waren daraus; Mehl und Abfälle von Federn oder Federteilen	1000 EUR	54 482	51 397	42 417	11
	Verarbeitetes Fleisch					
1013 11 200	Schweinefleisch, Teile, gesalzen getrocknet oder geräuchert (Speck und Schinken) - Schweineschinken, -schultern und Teile davon, mit Knochen	t 1000 EUR	534 494 1 731 602	513 429 1 619 822	515 197 1 584 199	404
1013 11 500	- Schweinebäuche (Bauchspeck) und Teile davon	t 1000 EUR	66 144 319 716	69 179 325 704	71 611 325 903	364
1013 11 800	- Anderes Schweinefleisch	t 1000 EUR	154 693 757 174	158 778 763 300	167 963 774 603	353
1013 12 000	Rindfleisch, gesalzen, getrocknet oder geräuchert	t 1000 EUR	38 974 205 283	39 768 209 492	39 863 216 885	105
1013 13 000	Sonstiges Fleisch und genießbare Schlachtnebenerzeugnisse, gesalzen, in Salzlake, getrocknet oder ge- räuchert (außer Schweine- und Rindfleisch); genießbares Mehl von Fleisch oder von Schlacht- nebenerzeugnissen	t 1000 EUR	119 739 220 452	112 845 193 707	112 768 186 428	52

3 Produktion nach Güterarten - Deutschland

Melde-Nr.	Bezeichnung	Einheit	2013	2014	2015	2015 Anzahl der Unternehmen
1	2	3	4	5	6	7
1013 14 300	Würste u.ä. Erzeugnisse, Zubereitungen aus Fleisch, Schlachtnebenerzeugnissen oder Blut - Würste u.ä. Erzeugnisse, aus Lebern, einschl. Lebensmittelzubereitungen auf der Grundlage dieser Erzeugnisse (ohne Fertiggerichte)	t 1000 EUR	64 334 306 697	61 527 301 204	62 349 306 862	514
1013 14 601	- Würste u.ä. Erzeugnisse (ohne Leberwürste), aus Fleisch, Schlachtnebenerzeugnissen oder Blut, einschl. Lebensmittelzubereitungen auf der Grundlage dieser Erzeugnisse (ohne Fertiggerichte) - - Rohwürste	t 1000 EUR	433 669 2 469 358	428 703 2 463 518	427 258 2 493 024	876
1013 14 603	- - Kochwürste	t 1000 EUR	107 613 544 614	115 039 575 660	122 266 598 044	849
1013 14 605	- - Brühwürste	t 1000 EUR	853 054 3 708 528	863 990 3 671 457	915 188 3 787 672	919
1013 15 050	Sonstiges Fleisch und Blut und sonstige Schlachtnebenerzeugnisse, zubereitet und haltbar gemacht, außer Gerichten aus zubereitetem Fleisch und zubereiteten Schlachtnebenerzeugnissen (ohne Würste und Fertiggerichte) - Zubereitungen aus Gänse- oder Entenlebern	t 1000 EUR	.	.	.	1
1013 15 150	- Zubereitungen aus Lebern von anderen Tieren oder Geflügel (ohne Enten oder Gänse)	t 1000 EUR	2 678 19 125	2 626 19 188	2 244 16 799	18
1013 15 250	- Zubereitungen aus Truthühnerfleisch (ohne Zubereitungen aus Lebern)	t 1000 EUR	97 263 419 130	110 377 454 586	112 732 463 002	104
1013 15 350	- Zubereitungen von anderem Geflügel (ohne Zubereitungen aus Lebern)	t 1000 EUR	239 787 983 004	246 619 984 264	243 799 974 534	121
1013 15 450	- Schinken vom Schwein und Teile davon (z.B. Kochschinken)	t 1000 EUR	214 832 965 361	223 330 971 701	205 740 961 645	484
1013 15 550	- Schulter vom Schwein und Teile davon (z.B. Schulterrollbraten)	t 1000 EUR	7 267 36 105	7 714 37 648	7 229 35 509	89
1013 15 650	- Zubereitungen aus Fleisch von Hausschweinen (einschl. Mischungen) mit einem Gehalt an Fleisch oder Schlachtnebenerzeugnisse aller Art, einschl. Speck und Fette jeder Art und Herkunft, von weniger als 40 GHT (ohne fein homogenisierte Zubereitungen, Zubereitungen aus Lebern) z.B. Fleischsalat	t 1000 EUR	80 568 223 600	76 754 232 760	80 519 249 252	269
1013 15 750	- Andere Zubereitungen von Schweinefleisch (einschl. Mischungen), (ohne fein homogenisierte Zubereitungen, Zubereitungen aus Lebern)	t 1000 EUR	255 375 1 033 223	264 931 1 060 265	272 292 1 082 794	299
1013 15 853	- - Rindfleischsalat	t 1000 EUR	799 4 360	764 4 172	797 4 339	66
1013 15 859	- - Andere Zubereitungen aus Rind- oder Kalbfleisch	t 1000 EUR	151 253 683 456	149 809 641 543	158 792 709 272	176
1013 15 950	- Andere Zubereitungen aus Fleisch (einschl. Zubereitungen aus Blut aller Tierarten) (ohne fein homogenisierte Zubereitungen, Zubereitungen aus Lebern)	t 1000 EUR	143 270 573 072	144 550 567 421	111 277 454 722	73
1013 16 000	Mehl und Pellets von Fleisch, Schlachtnebenerzeugnissen, ungenießbar; Grieben	t 1000 EUR	443 290	463 850	471 043	23
1013 91 000	Kochen und andere Zubereitungsleistungen für die Herstellung von Fleischprodukten	1000 EUR	19 573	15 046	16 140	30

3 Produktion nach Güterarten - Deutschland

Melde-Nr.	Bezeichnung	Einheit	2013	2014	2015	2015 Anzahl der Unternehmen
1	2	3	4	5	6	7
	Fischerzeugnisse und andere Meeresfrüchte					
1020 11 000	Fische, frisch, gekühlt od. gefroren Fischfilets und anderes Fischfleisch (auch fein zerkleinert), frisch oder gekühlt	t 1000 EUR	10 583 .	12 210 .	19 439 158 716	10
1020 12 000	Fischlebern, -rogen, -milch, frisch oder gekühlt	t 1000 EUR	1
1020 13 300	Fische, gefroren - Seefische	t 1000 EUR	1 920 9 463	2 231 6 783	. .	6
1020 13 600	- Süßwasserfische	t 1000 EUR	3
1020 14 000	Fischfilets, gefroren	t 1000 EUR	45 759 136 335	41 522 126 482	45 264 144 986	11
1020 15 000	Anderes Fischfleisch (auch fein zerkleinert), gefroren	t 1000 EUR	. 13 855	. .	2 536 17 459	6
1020 16 000	Fischlebern, -rogen, -milch, gefroren	t 1000 EUR	1
	Fisch, anders zubereitet oder haltbar gemacht; Kaviar und Kaviarersatz					
1020 21 000	Fischfilets, getrocknet, gesalzen oder in Salzlake, jedoch nicht geräuchert	t 1000 EUR	507 2 138	476 2 012	634 2 779	8
1020 22 000	Mehl, Pulver und Pellets von Fischen, genießbar; Fischlebern, -rogen und -milch, getrocknet, geräuchert, gesalzen oder in Salzlake	t 1000 EUR	2
1020 23 000	Getrocknete oder gesalzene Fische (ohne Filets)	t 1000 EUR	4
1020 24 200	Fische, einschl. Fischfilets, geräuchert - Pazifischer Lachs, Atlantischer Lachs und Donaulachs	t 1000 EUR	14 818 167 890	13 903 174 646	17 053 210 327	13
1020 24 500	- Heringe	t 1000 EUR	1 016 4 674	1 585 7 287	1 311 6 170	9
1020 24 800	- Andere geräucherte Fische	t 1000 EUR	6 085 57 874	8 178 70 413	9 226 78 060	14
	Fisch, anders zubereitet oder haltbar gemacht, jedoch nicht fein zerkleinert (ohne Fertiggerichte) - ganz oder in Stücken					
1020 25 100	- - Lachse	t 1000 EUR	1 183 16 334	1 413 23 690	1 083 18 575	9
1020 25 200	- - Heringe	t 1000 EUR	70 252 278 592	69 099 282 564	68 051 281 950	24
1020 25 300	- - Sardinen, Sardinellen oder Sprotten	t 1000 EUR	2
1020 25 400	- - Thunfisch, echter Bonito und Pelamide (Sarda spp.)	t 1000 EUR	1
1020 25 500	- - Makrelen	t 1000 EUR	3
1020 25 600	- - Sardellen	t 1000 EUR	2
1020 25 700	- - Fischfilets, Fischstäbchen, roh, lediglich mit Teig umhüllt oder paniert, auch in Öl vorgebacken, gefroren	t 1000 EUR	165 230 490 810	177 870 507 331	166 403 482 239	9
1020 25 800	- - Andere Fische (ohne Fischstäbchen)	t 1000 EUR	22 713 59 664	16 171 39 127	14 448 42 044	9
	- Fische, in and. Weise zubereitet oder haltbar gemacht, nicht ganz oder in Stücken					
1020 25 903	- - Fischsalat	t 1000 EUR	27 319 130 891	25 123 128 424	27 232 119 454	29
1020 25 905	- - Andere zubereitete oder haltbar gemachte Fische	t 1000 EUR	50 442 170 635	40 895 132 684	25 550 84 423	19

3 Produktion nach Güterarten - Deutschland

Melde-Nr.	Bezeichnung	Einheit	2013	2014	2015	2015 Anzahl der Unternehmen
1	2	3	4	5	6	7
1020 26 300	Kaviar und Kaviarersatz - Echter Kaviar	t 1000 EUR	- -	- -	- -	-
1020 26 600	- Kaviarersatz aus Fischeiern	t 1000 EUR	1 884 31 881	954 19 916	768 13 915	6
1020 31 000	Krebstiere, Weichtiere und andere wirbellose Wassertiere, gefroren, zubereitet oder haltbar gemacht Krebstiere, gefroren, genießbar (ohne lebende, frische od. gekühlte)	t 1000 EUR	3
1020 32 000	Weichtiere (Kamm- und Pilger-Muscheln, Miesmuscheln, Tintenfische, Kalmare und Kraken), gefroren, getrocknet, gesalzen oder in Salzlake	t 1000 EUR	1
1020 33 000	Andere wirbellose Wassertiere, (Sandklaffmuscheln, Quallen, usw.) gefroren, getrocknet, gesalzen oder in Salzlake; Mehl, Pulver und Pellets von wirbellosen Wassertieren (anderen als Krebstieren), genießbar, gefroren, getrocknet, gesalzen oder in Salzlake	t 1000 EUR	- -	- -	- -	-
1020 34 003	Krebstiere, Weichtiere u.a. wirbellose Wassertiere, zubereitet oder haltbar gemacht - Lebensmittelzubereitungen von Krebstieren usw.	t 1000 EUR	5 084 45 040	5 344 45 379	5 544 33 782	9
1020 34 005	- Krebstiere, Weichtiere u.a. wirbellose Wassertiere, zubereitet oder haltbar gemacht, a.n.g	t 1000 EUR	3 136 32 806	2 669 29 950	2 758 29 096	10
1020 41 000	Mehl und Pellets von Fischen, Krebstieren, Weichtieren oder anderen wirbellosen Wassertieren, ungenießbar	t 1000 EUR	2
1020 42 000	Waren aus Fischen, Krebstieren, Weichtieren oder anderen wirbellosen Wassertieren; nicht lebende Wassertiere, ungenießbar	t 1000 EUR	- -	. .	- -	-
Obst- und Gemüseerzeugnisse						
1031 11 100	Verarbeitete Kartoffeln und Kartoffelerzeugnisse Kartoffeln, auch in Wasser oder Dampf gekocht, gefroren	t 1000 EUR	97 777 91 156	27 259 20 679	26 391 19 521	6
1031 11 301	Andere Kartoffeln, ohne Essig zubereitet oder haltbar gemacht, gefroren - Pommes frites, vorgebacken	t 1000 EUR	371 796 198 345	409 337 208 233	431 757 193 655	4
1031 11 309	- Andere Kartoffeln, ohne Essig zubereitet oder haltbar gemacht	t 1000 EUR	44 120 55 670	92 086 111 345	100 203 114 092	12
1031 12 000	Kartoffeln, getrocknet, auch in Stücke oder Scheiben geschnitten, jedoch nicht weiter zubereitet	t 1000 EUR	2 030 4 083	. 3 999	. 4 643	4
1031 13 000	Kartoffeln, getrocknet; in Form von Mehl, Gries, Flocken, Granulat und Pellets, nicht zubereitet oder haltbar gemacht	t 1000 EUR	128 878 124 441	165 356 172 547	162 555 166 332	6
1031 14 300	Kartoffeln, zubereitet oder haltbar gemacht - Kartoffeln in Form von Mehl, Grieß oder Flocken, ohne Essig zubereitet oder haltbar gemacht, nicht gefroren	t 1000 EUR	83 075 121 068	46 730 65 010	44 691 63 891	7
1031 14 603	- Anders zubereitete Kartoffeln, ohne Essig zubereitet oder haltbar gemacht, nicht gefroren - - Kartoffelchips und -sticks	t 1000 EUR	123 599 413 359	122 965 413 307	118 854 398 456	3
1031 14 605	- - Kartoffelsalat, nicht auf Mayonnaisebasis	t 1000 EUR	11 508 15 950	12 066 16 446	12 537 17 028	8
1031 14 609	- - Andere zubereitete Kartoffeln	t 1000 EUR	269 994 266 976	263 323 280 437	264 877 271 867	27

3 Produktion nach Güterarten - Deutschland

Melde-Nr.	Bezeichnung	Einheit	2013	2014	2015	2015 Anzahl der Unternehmen
1	2	3	4	5	6	7
1031 91 000	Kochen und andere Zubereitungsleistungen für Kartoffeln und Kartoffelerzeugnisse (z.B. Schälen von Kartoffeln)	1000 EUR	30 723	26 703	25 728	9
	Frucht- und Gemüsesäfte, nicht gegoren, ohne Zusatz von Alkohol					
1032 11 000	Tomatensaft	1000 l 1000 EUR	37 665 21 600	38 783 22 247	33 284 21 301	37
1032 12 100	Orangensaft - Orangensaft, gefroren	t 1000 EUR	23 565 15 208	24 200 14 197	21 808 12 826	5
1032 12 200	- Orangensaft, nicht gefroren	1000 l 1000 EUR	705 120 640 321	656 003 598 245	656 328 519 245	67
1032 12 300	- Orangensaft a.n.g.	1000 l 1000 EUR	.	260	.	3
1032 13 000	Saft aus Pampelmusen oder Grapefruits	1000 l 1000 EUR	25 016 22 896	22 873 19 115	26 879 23 972	43
1032 14 000	Ananassaft	1000 l 1000 EUR	26 380 25 349	24 672 22 417	20 521 19 785	39
1032 15 000	Traubensaft (einschl. Traubenmost)	1000 l 1000 EUR	68 408 67 295	65 015 62 440	65 157 58 667	49
1032 16 001	Apfelsaft - Apfelsaftkonzentrate	1000 l 1000 EUR	65 990 69 789	55 496 63 112	70 337 84 745	18
1032 16 003	- Anderer Apfelsaft (einschl. Apfelsüßmost)	1000 l 1000 EUR	739 299 415 970	718 401 390 061	790 271 405 512	75
	Mischungen von Frucht- und Gemüsesäften					
1032 17 001	- Saftkonzentrat aus Mischungen aus Frucht- und Gemüsesäften	1000 l 1000 EUR	30 578 129 465	32 044 123 382	30 373 119 269	11
1032 17 003	- Andere Mischungen von Fruchtsäften, mit Zusatz von Vitaminen	1000 l 1000 EUR	245 079 234 661	247 469 235 777	249 742 236 772	47
1032 17 004	- Andere Mischungen von Fruchtsäften (einschl. Süßmostmischungen)	1000 l 1000 EUR	128 947 117 101	145 743 123 291	182 824 134 644	24
1032 17 009	- Andere Mischungen von Gemüsesäften, auch mit Fruchtsäften	1000 l 1000 EUR	35 908 31 848	36 480 32 912	41 047 39 933	19
1032 19 100	Anderer Frucht- und Gemüsesäfte - Saft aus anderen Zitrusfrüchten (ohne Mischungen), nicht gegoren, ohne Zusatz von Alkohol	1000 l 1000 EUR	8 959 11 953	10 736 13 685	11 149 13 664	20
	- Fruchtsaft aus anderen Früchten oder Gemüsen (ohne Mischungen), nicht gegoren, ohne Zusatz von Alkohol					
1032 19 201	- - Fruchtsaft aus anderen Früchten, ohne Zusatz von Zucker	1000 l 1000 EUR	159 781 174 322	169 486 179 263	170 274 183 623	53
1032 19 204	- - Fruchtsaft aus anderen Früchten, mit Zusatz von Zucker (einschl. Süßmost)	1000 l 1000 EUR	2 516 3 501	2 630 3 686	.	4
1032 19 205	- - Gemüsesaft aus Karotten oder Möhren	1000 l 1000 EUR	17 207 15 270	17 717 16 197	16 680 16 711	29
1032 19 209	- - Anderer Gemüsesaft	1000 l 1000 EUR	13 743 11 930	16 752 14 675	16 461 13 936	24
1032 19 300	- Saft aus Früchten oder Gemüsen (ohne Mischungen), a.n.g.	1000 l 1000 EUR	.	.	.	6
	Verarbeitetes Obst und Gemüse, a.n.g.					
	Gemüse, gefroren, gekocht, getrocknet, haltbar gemacht					
1039 11 000	Gemüse, auch in Wasser oder Dampf gekocht, gefroren	t 1000 EUR	186 221 239 129	173 549 227 931	178 866 224 915	9
1039 12 000	Gemüse, vorläufig haltbar gemacht, zum unmittelbaren Genuss nicht geeignet	t 1000 EUR	26 064 52 508	17 849 41 149	18 368 47 733	3

3 Produktion nach Güterarten - Deutschland

Melde-Nr.	Bezeichnung	Einheit	2013	2014	2015	2015 Anzahl der Unternehmen
1	2	3	4	5	6	7
1039 13 300	Gemüse, getrocknet, auch in Stücke oder Scheiben geschnitten, als Pulver oder sonst zerkleinert, jedoch nicht weiterverarbeitet - Speisezwiebeln	t 1000 EUR	2 987 7 128	2 202 6 359	2 029 6 509	8
1039 13 500	- Pilze und Trüffeln	t 1000 EUR	463 8 464	451 8 102	510 9 120	3
1039 13 900	- Anderes Gemüse (ohne Kartoffeln)	t 1000 EUR	16 348 64 665	18 023 69 161	18 441 74 252	13
1039 14 000	Gemüse und Früchte, geschnitten oder verpackt	t 1000 EUR	22 099 55 875	33 698 76 081	34 906 75 099	12
1039 15 000	Bohnen, anders als in Essig zubereitet oder haltbar gemacht, nicht gefroren	t 1000 EUR	20 240 15 439	21 042 .	13 101 10 101	7
1039 16 000	Erbsen, anders als in Essig zubereitet oder haltbar gemacht, nicht gefroren	t 1000 EUR	.	.	.	2
1039 17 100	Anderes Gemüse, ohne Essig zubereitet oder haltbar gemacht - Tomaten, Tomatenmark, konzentrierte Tomaten - - Tomaten, ganz oder in Stücken	t 1000 EUR	182 1 335	207 1 430	207 1 464	4
1039 17 210	- - Tomatenmark	t 1000 EUR	-	-	-	-
1039 17 250	- - Konzentrierte Tomaten	t 1000 EUR	.	.	.	1
1039 17 301	- Pilze und Trüffeln - - Zuchtpilzkonserven (z.B. Champignonkonserven)	t 1000 EUR	.	2 711 6 241	3 517 7 184	3
1039 17 309	- - Andere Pilze und Trüffeln	t 1000 EUR	5 733 18 184	4 227 15 128	4 833 14 413	4
1039 17 400	- Anderes Gemüse, gefroren, (ohne Kartoffelerzeugnisse)	t 1000 EUR	12 499 27 729	14 677 26 309	12 232 20 987	8
1039 17 500	- Sauerkraut, Spargel, Oliven, Zuckermais, nicht gefroren - - Sauerkraut	t 1000 EUR	73 094 72 457	79 406 66 967	76 362 75 406	16
1039 17 600	- - Spargel	t 1000 EUR	.	.	.	1
1039 17 700	- - Oliven	t 1000 EUR	.	.	.	3
1039 17 800	- - Zuckermais	t 1000 EUR	-	-	-	-
1039 17 903	- - Nahrungsmittelzubereitungen von nicht gefrorenem Gemüse	t 1000 EUR	59 829 139 779	73 675 147 369	65 041 150 066	26
1039 17 909	- - Anderes Gemüse und Mischungen von Gemüse (ohne Zubereitungen), nicht gefroren	t 1000 EUR	86 669 187 410	90 411 197 326	89 298 206 690	29
1039 18 001	Gemüse, Obst, Nüsse und andere genießbare Pflanzenteile, mit Essig zubereitet oder haltbar gemacht - Gurken	t 1000 EUR	222 165 222 606	252 407 258 290	242 929 254 832	26
1039 18 003	- Gemüsepaprika oder Paprika ohne brennenden Geschmack	t 1000 EUR	4 645 5 065	4 770 5 244	4 459 4 431	16
1039 18 004	- Gemüsesalat, mit Essig haltbar gemacht, auch auf Mayonnaisebasis	t 1000 EUR	65 025 172 257	69 378 182 752	63 741 184 525	29
1039 18 005	- Rote Beete (Beta vulgaris var. conditiva)	t 1000 EUR	30 887 24 352	30 841 23 228	35 074 24 805	16
1039 18 007	- Rotkohl	t 1000 EUR	47 061 48 228	57 022 55 409	48 021 51 015	20
1039 18 008	- Kartoffelsalat, mit Essig haltbar gemacht, auch auf Mayonnaisebasis	t 1000 EUR	42 689 71 734	45 303 79 116	42 947 85 539	25
1039 18 009	- Anderes Gemüse u.a. Früchte (z.B. Champignons in Essig eingelegt)	t 1000 EUR	123 464 230 217	123 156 222 919	112 699 162 460	29

3 Produktion nach Güterarten - Deutschland

Melde-Nr.	Bezeichnung	Einheit	2013	2014	2015	2015 Anzahl der Unternehmen
1	2	3	4	5	6	7
	Früchte und Nüsse, zubereitet oder haltbar gemacht					
1039 21 000	Früchte und Nüsse, auch in Wasser oder Dampf gekocht, gefroren	t 1000 EUR	17 725 77 109	18 353 .	. .	4
	Konfitüren, Fruchtgelees, Marmeladen Fruchtmuse und -pasten, durch Kochen hergestellt (ohne homogenisierte Nahrungsmittelzubereitungen, i.A.E., zur Ernährung von Kindern oder zum Diätgebrauch in Behältnissen mit einem Inhalt von 250 g oder weniger)					
1039 22 300	- aus Zitrusfrüchten	t 1000 EUR	5 046 9 335	5 072 8 174	5 582 8 635	8
1039 22 901	- aus anderen Früchten - - Apfelmus	t 1000 EUR	39 239 44 404	53 224 56 482	55 958 61 176	8
1039 22 903	- - Pflaumenmus	t 1000 EUR	5 582 14 329	4 364 9 634	4 410 9 330	8
1039 22 909	- - aus anderen Früchten, a.n.g.	t 1000 EUR	181 940 479 752	174 510 437 601	173 432 428 764	30
	Schalenfrüchte, Erdnüsse u.a. Samen, anders zubereitet oder haltbar gemacht, auch mit Zusatz von Zucker, anderen Süßmitteln oder Alkohol					
1039 23 300	- Erdnüsse	t 1000 EUR	3
1039 23 900	- Schalenfrüchte u.a. Samen (einschl. Mischungen)	t 1000 EUR	32 316 116 132	38 072 154 681	51 528 268 134	12
	Früchte und Nüsse, vorläufig haltbar gemacht, zum unmittelbaren Genuss nicht geeignet					
1039 24 100	- Schalen von Zitrusfrüchten oder Melonen, frisch, gefroren, getrocknet oder zur vorläufigen Haltbarmachung in Salzlake usw. eingelegt	t 1000 EUR	2
1039 24 300	- Andere Früchte und Nüsse, vorläufig haltbar gemacht, zum unmittelbaren Genuss nicht geeignet	t 1000 EUR	4
	Andere Fruchtzubereitungen					
1039 25 100	- Weintrauben (Korinthen, Sultaninen und andere Weintrauben), getrocknet	t 1000 EUR	532 249	. 231	. 240	5
1039 25 200	- Früchte (ohne Schalenfrüchte, Bananen, Zitrusfrüchte), getrocknet; Mischungen von getrockneten Früchten oder Schalenfrüchten	t 1000 EUR	4 380 56 583	4 771 49 346	7 348 57 072	8
	- Andere Früchte, anders zubereitet oder haltbar gemacht, auch mit Zusatz von Zucker, anderen Süßmitteln oder Alkohol (ohne Müsli auf der Grundlage nicht gerösteter Getreideflocken)					
1039 25 501	- - Süßkirschenkonserven	t 1000 EUR	1 775 3 075	8
1039 25 502	- - Sauerkirschenkonserven	t 1000 EUR	29 841 44 573	29 339 35 122	23 753 28 157	8
1039 25 503	- - Pflaumenkonserven	t 1000 EUR	3 958 4 853	4 251 .	4 496 4 096	6
1039 25 506	- - Andere Fruchtkonserven (z.B. Äpfel, Ananas, Zitrusfrüchte, Birnen, Aprikosen, Pfirsiche, Erdbeeren)	t 1000 EUR	35 875 78 448	33 206 70 859	30 350 58 829	15
1039 25 507	- - Fruchtzubereitungen für die Milch- und Eiskreminindustrie	t 1000 EUR	315 851 532 870	300 651 496 555	303 803 479 438	10
1039 25 508	- - Andere Fruchtzubereitungen (z.B. aus Sauer-, Süßkirschen, Pflaumen, Äpfeln, Birnen, Aprikosen, Pfirsichen, einschl. Brugnolen und Nektarinen, Erdbeeren, Ananas, Zitrusfrüchten)	t 1000 EUR	34 602 79 390	34 605 81 959	43 623 104 596	22
1039 30 000	Pflanzliche Stoffe, Abfälle, Rückstände und Nebenerzeugnisse, auch in Form von Pellets zur Verfütterung	t 1000 EUR	23 420 4 097	23 707 4 224	22 628 4 485	3

3 Produktion nach Güterarten - Deutschland

Melde-Nr.	Bezeichnung	Einheit	2013	2014	2015	2015 Anzahl der Unternehmen
1	2	3	4	5	6	7
1039 91 000	Kochen u.a. Zubereitungsleistungen zur Haltbarmachung von Obst und Gemüse	1000 EUR	45 326	35 809	22 217	6
	Öle und Fette (ohne Margarine und Nahrungsfette)					
	Tierische Öle und Fette, roh oder raffiniert, nicht chemisch modifiziert	t	*	-	-	-
1041 11 000	Schmalzstearin, Schmalzöl, Oleostearin, Oleomargarin und Talgöl, weder emulgiert, vermischt noch anders verarbeitet darunter zum Absatz bestimmt	t 1000 EUR	- -	- -	- -	- -
1041 12 000	Fette und Öle sowie deren Fraktionen, von Fischen oder Meeressäugetieren, auch raffiniert, nicht chemisch modifiziert	t 1000 EUR	12 519 20 471	. 18 472	. 18 974	4
1041 19 000	Andere tierische Fette und Öle sowie deren Fraktionen, auch raffiniert, nicht chemisch modifiziert	t 1000 EUR	155 004 90 931	202 986 96 163	211 043 85 027	13
1041 21 000	Pflanzliche Öle, nicht behandelt Sojaöl, nicht behandelt darunter zum Absatz bestimmt	t t 1000 EUR	2 2
1041 22 000	Erdnussöl, nicht behandelt darunter zum Absatz bestimmt	t t 1000 EUR	. . 76	43 43 81	. . .	2 2
1041 23 100	Olivenöl, nicht behandelt - Nicht behandeltes Olivenöl und seine Fraktionen darunter zum Absatz bestimmt	t t 1000 EUR	1 1
1041 23 300	- Andere rohe Öle und ihre Fraktionen, ausschließlich aus Oliven gewonnen (einschl. Mischungen dieser Öle mit nicht behandelten raffinierten Olivenölen), auch raffiniert, jedoch nicht chemisch modifiziert darunter zum Absatz bestimmt	t t 1000 EUR	- - -	- - -	- - -	- -
1041 24 000	Rohes Sonnenblumenöl und Safloröl, nicht chemisch modifiziert darunter zum Absatz bestimmt	t t 1000 EUR	139 235 8 995	123 012 9 530	125 697 9 012	5 4
1041 25 000	Baumwollsaatöl und seine Fraktionen nicht chemisch modifiziert darunter zum Absatz bestimmt	t t 1000 EUR	- - -	- - -	- - -	- -
1041 26 001	Raps-, Rübsen- und Senföl, nicht chemisch modifiziert - zu technischen oder industriellen Zwecken, ausgenommen zum Herstellen von Lebensmitteln darunter zum Absatz bestimmt	t t 1000 EUR	. 499 184 264 135	. 585 212 283 731	. 643 605 309 937	7 7
1041 26 002	- anderes Raps-, Rübsen- und Senföl darunter zum Absatz bestimmt	t t 1000 EUR	2 595 221 947 799 308 548	2 760 955 1 065 583 317 269	2 809 339 1 195 165 364 466	14 13
1041 27 000	Palmöl darunter zum Absatz bestimmt	t t 1000 EUR	- - -	- - -	- - -	- -
1041 28 000	Kokosöl darunter zum Absatz bestimmt	t t 1000 EUR	1 1
1041 29 000	Sonstige pflanzliche Öle a.n.g., nicht behandelt darunter zum Absatz bestimmt	t t 1000 EUR	. . 2 940	. . 2 193	. . 2 532	4 4
1041 30 000	Baumwoll-Linters	t 1000 EUR	- -	- -	- -	-
	Ölkuchen u.a. feste Rückstände aus der Gewinnung pflanzlicher Öle und Fette, auch gemahlen oder in Form von Pellets	t	.	.	.	2
1041 41 300	- aus der Gewinnung von Sojaöl	t 1000 EUR	2
1041 41 500	- aus der Gewinnung von Sonnenblumenkernen	t 1000 EUR	. 9 279	. 84 872 7 156	. 106 992 8 324	5

3 Produktion nach Güterarten - Deutschland

Melde-Nr.	Bezeichnung	Einheit	2013	2014	2015	2015 Anzahl der Unternehmen
1	2	3	4	5	6	7
1041 41 700	- aus der Gewinnung von Raps- und Rübsensamen	t 1000 EUR	3 375 445 424 388	3 390 410 434 812	3 395 154 461 707	15
1041 41 900	- aus der Gewinnung von anderen pflanzlichen Fetten oder Ölen	t 1000 EUR	. 1 791	. 1 624	. .	4
1041 42 000	Mehl von Ölsamen oder ölhaltigen Früchten (ohne Senfmehl)	t 1000 EUR	2
1041 51 000	Raffinierte Öle, außer Rückstände, nicht chemisch modifiziert Sojaöl und seine Fraktionen darunter zum Absatz bestimmt	t t 1000 EUR	* . . 9 153	. . . 7 976	. . . 7 428	6 6
1041 52 000	Erdnussöl und seine Fraktionen darunter zum Absatz bestimmt	t t 1000 EUR	* - -	- - -	- - -	- -
1041 53 100	Olivenöl und seine Fraktionen - Raffiniertes Olivenöl und seine Fraktionen darunter zum Absatz bestimmt	t t 1000 EUR	* - -	- - -	- - -	- -
1041 53 300	- Öle und ihre Fraktionen, ausschließlich aus Oliven gewonnen (einschl. Mischungen dieser Öle mit nicht behandelten raffinierten Olivenölen, ohne rohe Öle) darunter zum Absatz bestimmt	t t 1000 EUR	* - -	- - -	- - -	- -
1041 54 000	Sonnenblumenöl sowie Safloröl (Distelöl) und seine Fraktionen darunter zum Absatz bestimmt	t t 1000 EUR	* 276 485 276 485 238 341	276 116 276 116 206 418	297 062 297 062 196 895	7 7
1041 55 000	Baumwollsaatöl und seine Fraktionen darunter zum Absatz bestimmt	t t 1000 EUR	*	1 1
1041 56 000	Raps-, Rübsen- und Senföl sowie deren Fraktionen darunter zum Absatz bestimmt	t t 1000 EUR	* 1 788 956 1 691 946 1 176 827	2 068 905 1 889 762 1 027 523	1 820 096 1 665 386 966 741	15 15
1041 57 000	Palmöl und seine Fraktionen darunter zum Absatz bestimmt	t t 1000 EUR	* 726 004 726 004 416 095	605 582 605 582 382 719	632 141 632 141 351 477	6 6
1041 58 000	Kokosöl (Kopraöl) und seine Fraktionen darunter zum Absatz bestimmt	t t 1000 EUR	* 45 273 45 273 39 880	35 832 35 832 39 262	32 768 32 768 37 554	5 5
1041 59 000	Andere Öle und ihre Fraktionen, pflanzliche Fette und andere pflanzliche Öle (ohne Maisöl) und ihre Fraktionen, a.n.g. darunter zum Absatz bestimmt	t t 1000 EUR	* 43 466 43 466 45 000	. 33 340 35 738	. 34 803 39 510	12 11
1041 60 300	Tierische und pflanzliche Fette und Öle sowie deren Fraktionen, hydriert, umgeestert, wieder- verestert oder elaidiniert, auch raffiniert, jedoch nicht weiter- verarbeitet - Tierische Fette und Öle	t 1000 EUR	. .	2 958 .	1 804 .	4
1041 60 500	- Pflanzliche Fette und Öle darunter zum Absatz bestimmt	t t 1000 EUR	* 150 906 150 906 253 222	114 855 114 855 237 514	116 641 116 641 251 254	10 10
1041 71 000	Pflanzenwachse; Degras; Rückstände aus der Verarbeitung von Fettstoffen oder von tierischen oder pflanzlichen Wachsen Pflanzenwachse (ohne Triglyzeride) darunter zum Absatz bestimmt	t t 1000 EUR	*	2 2
1041 72 000	Degras; Rückstände aus der Verarbeitung von Fettstoffen oder aus tierischen oder pflanzlichen Wachsen	t 1000 EUR	2
1042 10 300	Margarine und Nahrungsfette - Margarine (ohne flüssige Margarine)	t 1000 EUR	387 395 430 723	371 738 372 766	368 927 338 559	11
1042 10 500	- Genießbare Zubereitungen aus Fetten und Ölen sowie flüssige Margarine	t 1000 EUR	147 673 191 939	153 656 197 689	132 390 154 995	11

Melde-Nr.	Bezeichnung	Einheit		2013	2014	2015	2015 Anzahl der Unternehmen
1	2	3		4	5	6	7
	Milch und Milcherzeugnisse (ohne Speiseeis)						
	Flüssige Milch, verarbeitet mit einem Fettgehalt von 1 % oder weniger						
1051 11 330	- mit einem Inhalt von 2 l oder weniger	1000 l	*	541 933	540 317	524 396	26
	darunter zum Absatz bestimmt	1000 l		204 246	212 336	210 036	23
		1000 EUR		72 769	75 573	64 840	
1051 11 370	- andere	1000 l	*	2 264 403	2 627 298	2 607 429	48
	darunter zum Absatz bestimmt	1000 l		1 741 716	1 723 257	1 173 240	45
		1000 EUR		421 423	384 385	187 575	
	mit einem Fettgehalt von mehr als 1 %, jedoch höchstens 6 %						
1051 11 420	- mit einem Inhalt von 2 l oder weniger	1000 l	*	5 602 026	5 564 334	5 734 305	48
	darunter zum Absatz bestimmt	1000 l		4 729 979	4 643 921	4 807 128	44
		1000 EUR		2 479 797	2 587 458	2 263 242	
1051 11 480	- andere	1000 l	*	5 828 362	6 898 111	6 736 065	60
	darunter zum Absatz bestimmt	1000 l		2 074 614	2 003 346	1 500 320	56
		1000 EUR		823 487	786 133	501 343	
	Milch und Rahm mit einem Fettgehalt von mehr als 6 %, weder eingedickt noch gesüßt						
1051 12 100	- mit einem Fettgehalt von mehr als 6 %, jedoch höchstens 21 %, weder eingedickt noch gesüßt, mit einem Inhalt von 2 l oder weniger	1000 l	*	188 030	188 890	183 127	25
	darunter zum Absatz bestimmt	1000 l		105 885	107 810	104 309	20
		1000 EUR		149 923	152 756	142 276	
1051 12 200	- mit einem Fettgehalt von mehr als 6 %, jedoch höchstens 21 %, weder eingedickt noch gesüßt, mit einem Inhalt von mehr als 2 l	1000 l	*	220 518	222 323	220 842	17
	darunter zum Absatz bestimmt	1000 l		25 421	25 017	21 706	15
		1000 EUR		28 188	26 546	20 228	
1051 12 300	- mit einem Fettgehalt von mehr als 21 %, weder eingedickt noch gesüßt, mit einem Inhalt von 2 l oder weniger	1000 l	*	412 095	409 627	406 803	34
	darunter zum Absatz bestimmt	1000 l		365 208	363 108	360 747	32
		1000 EUR		671 149	691 972	594 768	
1051 12 400	- mit einem Fettgehalt von mehr als 21 %, weder eingedickt noch gesüßt, mit einem Inhalt von mehr als 2 l	1000 l	*	648 023	665 077	621 495	69
	darunter zum Absatz bestimmt	1000 l		566 947	542 993	427 935	67
		1000 EUR		1 097 327	983 238	680 459	
	Milch und Rahm in Pulverform, granuliert oder in anderer fester Form, auch gesüßt						
	Magermilchpulver (Fettgehalt 1,5 % oder weniger)						
1051 21 300	- in Gebinden von 2,5 kg oder weniger	t	*	.	.	.	2
	darunter zum Absatz bestimmt	t		.	.	.	2
		1000 EUR		.	.	.	
1051 21 600	- in Gebinden von mehr als 2,5 kg	t	*	345 170	363 739	398 340	25
	darunter zum Absatz bestimmt	t		338 866	360 796	397 390	25
		1000 EUR		777 830	923 143	759 247	
	Vollmilchpulver (Fettgehalt mehr als 1,5 %)						
1051 22 300	- in Gebinden von 2,5 kg oder weniger	t	*	.	.	.	2
	darunter zum Absatz bestimmt	t		.	.	.	2
		1000 EUR		.	.	.	
1051 22 600	- in Gebinden von mehr als 2,5 kg	t	*	115 477	118 039	111 935	18
	darunter zum Absatz bestimmt	t		104 491	105 319	105 927	17
		1000 EUR		339 285	354 419	291 512	
	Butter u.a. Fettstoffe aus Milch; Milchstreichfette						
1051 30 300	- Butter u.a. Fettstoffe aus Milch, mit einem Fettgehalt von 85 % oder weniger	t	*	445 453	464 261	492 213	48
		1000 EUR		1 662 538	1 687 227	1 583 862	
1051 30 500	- Butter u.a. Fettstoffe aus Milch, mit einem Fettgehalt von mehr als 85 % (Butterschmalz)	t	*	.	.	21 409	5
		1000 EUR		.	.	83 832	
1051 30 700	- Milchstreichfette (Brotaufstriche auf der Grundlage von Milcher- zeugnissen) mit einem Fettgehalt von weniger als 80 %	t	*	4 290	5 283	5 277	6
		1000 EUR		16 958	20 731	18 516	

3 Produktion nach Güterarten - Deutschland

Melde-Nr.	Bezeichnung	Einheit	2013	2014	2015	2015 Anzahl der Unternehmen
1	2	3	4	5	6	7
1051 40 300	Käse und Quark - Frischkäse (nicht gereifter Käse; einschl. Molkenkäse und Quark) darunter zum Absatz bestimmt	t t 1000 EUR	* 903 903 859 460 1 559 748	917 918 877 095 1 704 179	908 945 889 997 1 617 122	46 46
1051 40 503	- Käse, gerieben oder in Pulverform, Käse mit Schimmelbildung im Teig und anderer Käse (oh. Schmelzkäse)	t 1000 EUR	.	84 101	69 488	4
1051 40 505	- - Käse, gerieben oder in Pulverform	t 1000 EUR	84 259	84 101	69 488	4
1051 40 509	- - Käse mit Schimmelbildung im Teig	t 1000 EUR	34 487 187 985	33 756 191 560	36 112 199 634	8
1051 40 509	- - Anderer Käse	t 1000 EUR	1 456 408 4 837 589	1 471 141 4 973 467	1 510 704 4 325 938	67
1051 40 700	- Schmelzkäse, weder gerieben noch in Pulverform	t 1000 EUR	157 586 584 445	169 665 646 818	173 989 612 815	11
	Anderer Milch und Milcherzeugnisse					
1051 51 040	Milch und Rahm, eingedickt, nicht in Pulverform, auch gesüßt - Eingedickte Milch, nicht gesüßt	t 1000 EUR	683 320 679 288	740 746 724 567	655 719 608 201	28
1051 51 080	- Sonstige eingedickte Milch	t 1000 EUR	179 175 313 960	190 015 335 542	198 270 346 794	7
1051 52 413	Buttermilch, Sauermilch, Sauerrahm, Jogurt, Kefir u.a. fermentierte oder gesäuerte Milch oder Rahm - Sauermilch, Sauerrahm, Jogurt u.a. fermentierte Erzeugnisse - - flüssig, ohne Geschmackszusätze und ohne Früchte, Nüsse oder Kakao	t 1000 EUR	549 523 575 192	587 998 644 982	621 066 639 890	46
1051 52 415	- - in Pulverform, granuliert oder in anderer fester Form	t 1000 EUR	.	15 533	14 787	6
1051 52 450	- - flüssig, mit Geschmackszusätzen oder mit Früchten, Nüssen oder Kakao	t 1000 EUR	1 696 864 2 441 378	1 641 657 2 424 624	1 642 063 2 379 978	43
1051 52 630	- Buttermilch - - in Pulverform	t 1000 EUR	12 216 18 847	15 404 32 823	13 434 22 418	6
1051 52 650	- - flüssig	t 1000 EUR	312 233 176 488	282 759 162 340	238 050 152 695	31
1051 53 000	Casein darunter zum Absatz bestimmt	t t 1000 EUR	* 10 259 79 089	10 804 85 267	11 665 74 495	4 4
1051 54 000	Lactose und Lactosesirup	t 1000 EUR	222 636 313 271	229 154 286 357	235 416 255 200	11
1051 55 300	Molke - Molke in Form von Pulver und Granulat oder in anderer fester Form, auch gesüßt darunter zum Absatz bestimmt	t t 1000 EUR	* 357 741 357 741 399 202	365 418 365 418 419 892	354 284 354 284 340 042	16 16
1051 55 600	- Andere Molke	t 1000 EUR	3 554 324 368 551	3 104 223 342 392	2 605 961 265 148	41
1051 56 000	Erzeugnisse aus natürlichen Milchbestandteilen, a.n.g.	t 1000 EUR	413 389 702 750	407 318 751 690	360 325 636 835	22
1052 10 000	Speiseeis, auch kakaohaltig	1000 l 1000 EUR	579 130 733 792	587 449 769 666	540 359 621 190	35
	Mahl- und Schälmlenerzeugnisse					
1061 11 000	Geschälter Reis (Cargo-Reis oder Braunreis)	t 1000 EUR	106	28 33	.	4
1061 12 300	Geschliffener Reis, Bruchreis - Halbgeschliffener oder vollständig geschliffener Reis	t 1000 EUR	.	.	.	3
1061 12 500	- Bruchreis	t 1000 EUR	.	-	-	-
1061 21 000	Mehl von Getreide; Mehl und Gries von Hülsenfrüchten, Sagomark, Wurzeln und Früchten; Mischungen und Teig zum Herstellen von Backwaren Mehl von Weizen oder Mengkorn darunter zum Absatz bestimmt	t t 1000 EUR	* 5 398 123 5 216 931 1 767 735	5 557 062 5 315 192 1 582 985	5 737 743 5 492 308 1 579 038	58 57

3 Produktion nach Güterarten - Deutschland

Melde-Nr.	Bezeichnung	Einheit	2013	2014	2015	2015 Anzahl der Unternehmen
1	2	3	4	5	6	7
1061 22 000	Mehl von anderem Getreide als Weizen oder Mengkorn (z.B. Roggen, Mais, Reis, Gerste, Hafer) darunter zum Absatz bestimmt	t t 1000 EUR	* 523 392 507 058 159 353	513 306 496 749 144 019	565 982 550 723 162 193	50 47
1061 23 000	Mehl und Grieß von trockenen Hülsenfrüchten, von Sagomark, Maniok oder ähnlichen Wurzeln und Knollen mit hohem Stärke- oder Inulingehalt und von Früchten	t 1000 EUR	214 517	561 1 136	567 1 289	5
1061 24 001	Mischungen und Teig, zum Herstellen von Backwaren - Backzutaten (z.B. Eiaustauschstoffe, Roggenröstmehl)	t 1000 EUR	3
1061 24 003	- Backfertiger Teig für Brot und feine Backwaren (z.B. Blätter-, Hefe-, Printenteig, rohe Teiglinge für Brötchen, Hörnchen u. dgl.), nicht vorgebacken	t 1000 EUR	189 581 391 374	210 584 428 855	186 239 432 206	19
1061 24 005	- Fertigmehl für Brot und Kleingebäck aus Brotteig	t 1000 EUR	13 340 11 142	11 608 13 125	10 993 14 414	7
1061 24 006	- Fertigmehl für feine Backwaren	t 1000 EUR	35 712 83 517	31 100 77 841	30 995 76 033	11
1061 24 009	- Andere Mischungen und Teig, zum Herstellen von Backwaren	t 1000 EUR	117 665 213 948	86 715 210 255	86 470 206 161	15
1061 31 330	Grobgrieß und Feingrieß von Weizen - von Hartweizen darunter zum Absatz bestimmt	t t 1000 EUR	* 217 713 217 713 93 813	223 566 223 566 92 765	199 007 199 007 100 587	7 7
1061 31 350	- von Weichweizen und Spelz darunter zum Absatz bestimmt	t t 1000 EUR	* 17 888 17 888 8 323	17 466 17 466 8 028	19 943 19 943 9 738	16 16
1061 32 300	Grobgrieß, Feingrieß und Pellets von Weizen u.a. Getreide - Grobgrieß und Feingrieß von anderem Getreide	t 1000 EUR	81 211 28 190	4
1061 32 400	- Pellets von Weizen	t 1000 EUR	1
1061 32 500	- Pellets von anderem Getreide	t 1000 EUR	. 6 196	. .	. 4 716	3
1061 33 330	Getreidekörner, Getreidekeime, anders bearbeitet - Getreidekörner, gequetscht, als Flocken oder anders bearbeitet	t 1000 EUR	320 957 238 364	330 210 233 127	347 194 246 624	27
1061 33 350	- Getreidekeime, ganz, gequetscht, als Flocken oder gemahlen	t 1000 EUR	9 616 2 828	10 067 3 170	12 532 3 639	6
1061 33 510	Lebensmittelzubereitungen aus Getreide oder Getreideerzeugnissen - Zubereitungen nach Art der Müsli auf der Grundlage nicht gerösteter Getreideflocken	t 1000 EUR	62 624 140 675	74 897 165 990	95 556 198 813	12
1061 33 530	- Andere Lebensmittelzubereitungen, durch Aufblähen oder Rösten von Getreide oder Getreideerzeugnissen hergestellt	t 1000 EUR	227 990 456 143	289 328 468 423	263 907 510 844	18
1061 33 550	- Getreidekörner (ohne Mais), vorgekocht oder anders zubereitet	t 1000 EUR	20 198 25 850	15 193 23 526	17 446 28 558	9
1061 40 100	Kleie und andere Rückstände, auch in Form von Pellets, vom Sichten, Mahlen oder von anderen Bearbeitungen von Getreide oder Hülsenfrüchten - von Mais darunter zum Absatz bestimmt	t t 1000 EUR	*	2 2
1061 40 300	- von Reis darunter zum Absatz bestimmt	t t 1000 EUR	*	1 1
1061 40 500	- von Weizen darunter zum Absatz bestimmt	t t 1000 EUR	* 1 295 439 1 294 329 225 648	1 280 630 1 279 509 190 321	. 1 310 735 172 760	47 45
1061 40 900	- von anderem Getreide oder Hülsenfrüchten darunter zum Absatz bestimmt	t t 1000 EUR	* . 60 471 13 073	. . 58 917 8 430	. . 79 647 8 878	17 17

3 Produktion nach Güterarten - Deutschland

Melde-Nr.	Bezeichnung	Einheit	2013	2014	2015	2015 Anzahl der Unternehmen	
1	2	3	4	5	6	7	
Stärke und Stärkeerzeugnisse							
Stärke, Inulin, Weizenkleber, Dextrine u.a. modifizierte Stärken							
1062 11 110	- Stärke	t	*	557 695	641 186	674 564	6
	- - Weizenstärke	t		448 246	515 600	541 289	6
	darunter zum Absatz bestimmt	1000 EUR		225 867	221 447	208 922	
1062 11 130	- - Maisstärke	t	*	.	.	.	4
	darunter zum Absatz bestimmt	t		232 704	.	.	4
		1000 EUR		184 404	.	.	
1062 11 150	- - Kartoffelstärke	t	*	.	.	.	6
	darunter zum Absatz bestimmt	t		357 192	382 943	388 317	6
		1000 EUR		174 975	179 663	192 881	
1062 11 190	- - Andere Stärke	t	*	.	.	.	2
	darunter zum Absatz bestimmt	t		.	.	.	2
		1000 EUR		.	.	.	
1062 11 300	- Inulin	t		.	.	.	1
		1000 EUR		.	.	.	
1062 11 500	- Weizenkleber, auch getrocknet	t		130 889	136 008	136 029	5
		1000 EUR		131 156	143 926	152 664	
1062 11 700	- Dextrine und andere modifizierte Stärke	t		290 748	277 825	290 817	5
		1000 EUR		200 057	205 969	222 399	
1062 12 000	Tapiokasago und Sago aus anderen Stärken, in Form von Flocken, Graupen u.ä.	t		.	.	.	1
		1000 EUR		.	.	.	
Glucose und Glucosesirup; Fructose und Fructosesirup; Invertzucker; Zucker und Zuckersirupe, a.n.g.							
1062 13 100	- Glucose und Glucosesirup	t	*	.	.	.	7
	darunter zum Absatz bestimmt	t		.	.	.	7
		1000 EUR		.	.	.	
1062 13 200	- Fructose, Fructosesirup, Isoglucose	t		205 028	182 270	188 541	6
		1000 EUR		91 233	80 720	79 761	
1062 13 300	- Maltodextrin und Maltodextrinsirup	t		.	.	.	2
		1000 EUR		.	.	.	
1062 13 900	- Andere Zucker (einschl. Invertzucker)	t		419 292	416 688	379 916	8
		1000 EUR		247 540	235 954	183 297	
Maisöl und seine Fraktionen, nicht chemisch modifiziert							
1062 14 300	- Rohes Maisöl	t	*	.	.	.	1
	darunter zum Absatz bestimmt	t		.	.	.	1
		1000 EUR		.	.	.	
1062 14 600	- Raffiniertes Maisöl	t	*	.	.	.	1
	darunter zum Absatz bestimmt	t		.	.	.	1
		1000 EUR		.	.	.	
1062 20 000	Rückstände aus der Stärkegewinnung u.ä. Rückstände	t		48 795	44 912	43 886	3
		1000 EUR		.	.	.	
Backwaren (ohne Dauerbackwaren)							
1071 11 000	Frisches Brot, Brötchen u.ä., ohne Zusatz von Honig, Eiern, Käse oder Früchten	t		4 783 977	4 827 509	4 922 682	2 293
		1000 EUR		9 509 298	9 510 564	9 759 247	
1071 12 000	Feine Backwaren (ohne Dauerbackwaren), gesüßt, auch gefroren	t		4 527 483	4 575 342	4 700 408	2 250
		1000 EUR					
Dauerbackwaren							
Knäckebrötchen, Zwieback, geröstetes Brot u.ä. geröstete Waren							
1072 11 300	- Knäckebrötchen	t		43 042	45 411	46 709	21
		1000 EUR		111 579	118 726	125 120	
1072 11 500	- Zwieback, geröstetes Brot u.ä. geröstete Waren	t		21 468	19 420	19 085	22
		1000 EUR		55 019	52 162	51 089	
Leb- und Honigkuchen u.ä.; Kekse u.ä. Kleingebäck, gesüßt; Waffeln							
1072 12 300	- Leb- und Honigkuchen u.ä. Waren	t		76 585	82 003	80 673	46
		1000 EUR		261 195	245 347	254 211	
1072 12 530	- Kekse u.ä. Kleingebäck, gesüßt, ganz oder teilweise mit Schokolade oder kakaohaltigen Überzugsmassen überzogen oder bedeckt	t		296 022	294 197	293 643	106
		1000 EUR		1 096 150	1 011 146	852 465	
1072 12 550	- Kekse u.ä. Kleingebäck, gesüßt, gefüllt, auch kakaohaltig	t		209 958	206 775	203 922	80
		1000 EUR		631 169	611 208	593 190	

3 Produktion nach Güterarten - Deutschland

Melde-Nr.	Bezeichnung	Einheit	2013	2014	2015	2015 Anzahl der Unternehmen
1	2	3	4	5	6	7
1072 12 570	- Waffeln mit einem Wassergehalt von mehr als 10 %	t 1000 EUR	6 957 13 801	6 609 13 095	6 347 13 037	4
1072 12 590	- Waffeln, gesalzen, gesüßt, auch gefüllt oder kakaohaltig, mit einem Wassergehalt von 10 % oder weniger	t 1000 EUR	54 491 138 071	68 813 153 490	64 383 150 585	22
1072 19 100	Andere Dauerbackwaren und Backwaren mit Zusatz von Eiern, Käse, Früchten u.ä., nicht gesüßt - Ungesäuertes Brot (Matzen)	t 1000 EUR	2
1072 19 200	- Hostien und ähnliche Waren	t 1000 EUR	2
1072 19 400	- Kekse u.ä. Kleingebäck, nicht gesüßt, auch gesalzen	t 1000 EUR	54 428 127 087	58 599 131 468	59 725 126 971	16
1072 19 500	- Extrudierte oder expandierte Erzeugnisse, gesalzen oder aromatisiert	t 1000 EUR	57 854 193 359	62 789 208 565	64 981 212 556	10
1072 19 900	- Andere Dauerbackwaren, a.n.g., und Backwaren mit Zusatz von Eiern, Käse, Früchten u.ä., nicht gesüßt	t 1000 EUR	44 668 154 677	49 850 172 412	52 093 177 229	87
	Teigwaren					
	Makkaroni, Nudeln und ähnliche Teigwaren, weder gekocht oder gefüllt noch in anderer Weise zubereitet					
1073 11 300	- Eier enthaltend	t 1000 EUR	202 039 323 059	189 735 298 896	193 969 315 654	27
1073 11 500	- keine Eier enthaltend	t 1000 EUR	71 800 .	76 958 .	75 208 .	13
1073 12 000	Couscous	t 1000 EUR	2
	Sonstige Nahrungsmittel (ohne Getränke)					
	Zucker					
1081 11 000	Roher Rohr- oder Rübenzucker, fest, ohne Zusatz von Aroma- oder Farbstoffen	t 1000 EUR	*	1 1
	darunter zum Absatz bestimmt	t 1000 EUR	1 1
	Raffinierter Rohr- oder Rübenzucker und chemisch reine Saccharose, fest, ohne Zusatz von Aroma- oder Farbstoffen					
1081 12 300	- Weißzucker	t 1000 EUR	3 421 683 2 349 270	3 815 637 2 059 275	3 441 775 1 627 252	5
1081 12 900	- Anderer raffinierter Rohr- oder Rübenzucker und chemisch reine Saccharose	t 1000 EUR	2
1081 13 000	Rohrzucker oder Rübenzucker, mit Zusatz von Aroma- oder Farbstoffen sowie Ahornzucker und Ahornsirup	t 1000 EUR	9 558 32 701	8 913 28 992	8 631 27 807	4
	Melassen aus der Gewinnung oder Raffination von Zucker (nicht karamellisiert)					
1081 14 300	- von Rohrzucker (Rohrzuckermelasse) darunter zum Absatz bestimmt	t 1000 EUR	*	2 2
1081 14 500	- von Rübenzucker darunter zum Absatz bestimmt	t 1000 EUR	* 598 783 569 651 77 825	653 847 620 710 90 180	640 122 608 438 89 577	6 6
1081 20 000	Ausgelaugte Zuckerrübenschnitzel, Bagasse und andere Nebenprodukte aus der Zuckergewinnung	t 1000 EUR	. .	2 198 534 267 849	2 068 908 203 325	4
	Süßwaren (ohne Dauerbackwaren)					
1082 11 000	Kakaomasse, auch entfettet darunter zum Absatz bestimmt	t 1000 EUR	* 169 607 170 702	. 165 530 192 942	. 190 350 267 950	9 8
1082 12 000	Kakaobutter, Kakaofett und Kakaool darunter zum Absatz bestimmt	t 1000 EUR	* 83 046 83 046 72 600	79 978 79 978 81 549	87 781 87 781 106 514	8 8
1082 13 000	Kakaopulver, ohne Zusatz von Zucker oder anderen Süßmitteln	t 1000 EUR	107 912 162 913	123 267 130 605	120 139 115 748	9

3 Produktion nach Güterarten - Deutschland

Melde-Nr.	Bezeichnung	Einheit	2013	2014	2015	2015 Anzahl der Unternehmen
1	2	3	4	5	6	7
1082 14 000	Kakaopulver, mit Zusatz von Zucker oder anderen Süßmitteln	t	.	.	.	1
	Schokoladen u.a. Süßwaren	1000 EUR	.	.	.	
1082 21 300	Schokolade u.a. kakaohaltige Lebensmittelzubereitungen, in Verpackungen von mehr als 2 kg - in Blöcken, Stangen oder Riegeln, flüssig oder pastenförmig, als Pulver, Granulat oder in ähnl. Formen mit mindestens 18 % Kakaobutter enthaltend	t	203 572	231 626	220 702	18
		1000 EUR	137 462	237 830	327 988	
1082 21 500	- "chocolate-milk-crumb" genannte Zubereitungen	t	.	.	.	1
		1000 EUR	.	.	.	
1082 21 700	- Kakaoglasur	t	.	23 787	22 600	7
		1000 EUR	12 995	9 427	10 644	
1082 21 900	- Andere kakaohaltige Zubereitungen in loser Form	t	16 163	14 739	13 309	8
		1000 EUR	41 229	33 816	29 495	
1082 22 330	Schokolade u.a. kakaohaltige Lebensmittelzubereitungen, in Verpackungen von 2 kg und weniger (auch diätetisch) - Schokoladenerzeugnisse, in Form von Tafeln, Stangen oder Riegeln - - gefüllt	t	304 391	321 227	329 925	32
		1000 EUR	1 325 207	1 302 151	1 114 330	
1082 22 350	- - nicht gefüllt, mit Zusatz von Getreide, Früchten oder Nüssen	t	258 479	251 040	241 941	32
		1000 EUR	889 063	876 391	965 864	
1082 22 390	- - Andere Schokoladenerzeugnisse, nicht gefüllt	t	89 769	83 040	75 953	29
		1000 EUR	425 293	401 641	395 552	
1082 22 430	- Pralinen - - alkoholhaltig	t	41 665	41 860	40 637	69
		1000 EUR	301 443	266 943	238 785	
1082 22 450	- - nicht alkoholhaltig	t	93 482	96 008	99 943	63
		1000 EUR	766 512	678 076	644 337	
1082 22 530	- Andere Schokoladenerzeugnisse - - gefüllt	t	95 309	89 527	99 878	31
		1000 EUR	558 666	544 142	632 389	
1082 22 550	- - nicht gefüllt	t	135 870	128 529	129 838	46
		1000 EUR	858 790	823 586	838 824	
1082 22 600	- Kakaohaltige Zuckerwaren und entsprechende kakaohaltige Zubereitungen auf der Grundlage von Zuckeraustauschstoffen	t	77 150	74 115	74 099	17
		1000 EUR	307 121	296 722	309 254	
1082 22 700	- Kakaohaltige Brotaufstriche	t	192 896	196 213	189 182	5
		1000 EUR	477 203	383 414	198 192	
1082 22 800	- Kakaohaltige Zubereitungen zum Herstellen von Getränken	t	74 240	68 882	67 108	10
		1000 EUR	164 685	146 622	135 579	
1082 22 900	- Andere kakaohaltige Lebensmittelzubereitungen	t	13 283	16 156	16 382	17
		1000 EUR	77 818	92 633	95 455	
1082 23 100	Süßwaren ohne Kakaogehalt (einschl. weißer Schokolade) - Kaugummi	t	2 920	2 766	2 806	3
		1000 EUR	15 875	16 297	16 392	
1082 23 200	- Süßholz-Auszug, mit einem Gehalt an Saccharose von mehr als 10 %, ohne Zusatz anderer Stoffe	t	.	.	.	3
		1000 EUR	.	.	.	
1082 23 300	- Weiße Schokolade	t	14 768	15 281	16 712	16
		1000 EUR	67 978	69 056	80 555	
1082 23 530	- Fondantmassen und andere Rohmassen, Marzipan	t	56 837	56 854	54 573	14
		1000 EUR	202 358	214 994	267 026	
1082 23 550	- Husten- und Kräuterbonbons und -pastillen	t	18 336	18 458	15 897	8
		1000 EUR	41 854	44 723	43 305	
1082 23 630	- Dragées (oh. Schokodragées)	t	36 529	39 316	37 755	12
		1000 EUR	122 252	113 792	87 118	
1082 23 650	- Gummibonbons und Gelee-Erzeugnisse (einschl. Frucht-pasten in Form von Zuckerwaren)	t	273 394	301 946	304 562	17
		1000 EUR	913 489	825 016	665 891	
1082 23 730	- Hartkaramellen, auch gefüllt	t	85 903	84 486	81 960	16
		1000 EUR	275 789	259 096	262 765	

3 Produktion nach Güterarten - Deutschland

Melde-Nr.	Bezeichnung	Einheit	2013	2014	2015	2015 Anzahl der Unternehmen
1	2	3	4	5	6	7
1082 23 750	- Weichkaramellen	t	53 697	55 292	59 653	5
		1000 EUR	146 387	144 262	167 197	
1082 23 830	- Komprimat (z.B. Pfefferminz-komprimat)	t	18 679	18 526	18 550	5
		1000 EUR	119 043	114 113	114 137	
1082 23 900	- Andere Zuckerwaren ohne Kakao-gehalt, auch Marzipanwaren (z.B. Brausepulver, -stäbchen)	t	39 183	42 041	39 201	29
		1000 EUR	151 524	139 734	117 944	
1082 24 000	Mit Zucker haltbar gemachte Früchte, Nüsse, Fruchtschalen und andere Pflanzenteile	t	8 208	6 707	7 014	5
		1000 EUR	37 604	40 120	44 347	
1083 11 300	Kaffee und Tee, Kaffee-Ersatz - Kaffee, nicht geröstet, entcoffiniert	t	.	.	.	4
	darunter zum Absatz bestimmt	t	209 588	196 453	197 739	4
		1000 EUR	173 513	177 155	180 448	
1083 11 500	- Kaffee, geröstet, nicht entcoffiniert	t	532 541	511 332	491 205	28
	darunter zum Absatz bestimmt	t	532 541	511 332	491 205	28
		1000 EUR	1 408 860	1 490 491	1 628 092	
1083 11 700	- Kaffee, geröstet, entcoffiniert	t	22 176	19 852	21 352	17
	darunter zum Absatz bestimmt	t	22 176	19 852	21 352	17
		1000 EUR	80 732	76 821	90 330	
1083 12 100	- Kaffeemittel mit Kaffeegehalt	t	.	.	.	2
		1000 EUR	.	.	.	
1083 12 400	- Auszüge, Essenzen, Konzentrate aus Kaffee, Zubereitungen auf der Basis dieser Auszüge, Essenzen und Konzentrate oder auf der Grundlage von Kaffee	t	92 475	95 458	96 374	10
		1000 EUR	585 667	573 769	620 700	
1083 12 700	- Geröstete Zichorien u.a. geröstete Kaffeemittel (einschl. Extrakten, Essenzen und Konzentraten)	t	.	.	.	2
		1000 EUR	.	.	.	
1083 13 000	Grüner Tee (nicht fermentiert), schwarzer Tee (fermentiert) und teilweise fermentierter Tee, in unmittelbaren Umschließungen mit einem Inhalt von 3 kg oder weniger	t	27 336	26 312	27 912	17
		1000 EUR	192 814	189 095	204 480	
1083 14 000	Auszüge, Essenzen, Konzentrate und Zubereitungen aus Tee oder Mate	t	27 589	25 462	24 830	8
		1000 EUR	93 086	89 859	86 993	
1083 15 000	Kräutertees (auch Früchtetees)	t	42 284	41 423	41 703	20
		1000 EUR	343 941	320 879	359 925	
	Würzen und Soßen					
1084 11 300	Speiseessig - Weinessig	1000 l	12 344	13 049	11 175	6
	darunter zum Absatz bestimmt	1000 l	12 344	13 049	11 175	6
		1000 EUR	8 771	9 873	8 579	
1084 11 900	- Anderer Speiseessig	1000 l	.	.	.	11
	darunter zum Absatz bestimmt	1000 l	168 806	171 162	175 144	11
		1000 EUR	116 696	100 310	100 075	
1084 12 100	Sojasoße	t	.	.	.	1
		1000 EUR	.	.	.	
1084 12 300	Tomatenketchup und andere Tomatensoßen	t	252 738	243 031	237 188	26
		1000 EUR	313 101	303 937	288 154	
1084 12 530	Senfmehl, Senf - Senfmehl (ohne zubereitetes Senfmehl)	t	.	.	.	1
	darunter zum Absatz bestimmt	t	.	.	.	1
		1000 EUR	.	.	.	
1084 12 550	- Senf (einschl. zubereitetem Senfmehl)	t	.	.	.	16
	darunter zum Absatz bestimmt	t	92 317	96 694	92 351	16
		1000 EUR	158 267	168 796	162 399	
1084 12 701	Mayonnaisen, and. emulgierte Soßen - Mayonnaise (mit einem Fettgehalt von 80 % oder mehr)	t	69 703	74 166	75 059	25
	darunter zum Absatz bestimmt	t	66 135	70 826	71 608	25
		1000 EUR	151 072	154 728	149 552	
1084 12 702	- Andere emulgierte, mayonnaise-ähnliche Soßen (pastös) (mit einem Fettgehalt von 50 % oder mehr)	t	157 774	165 445	180 674	28
	darunter zum Absatz bestimmt	t	154 096	161 701	177 015	27
		1000 EUR	249 532	255 147	269 405	

3 Produktion nach Güterarten - Deutschland

Melde-Nr.	Bezeichnung	Einheit	2013	2014	2015	2015 Anzahl der Unternehmen
1	2	3	4	5	6	7
	Andere Würzsoßen und Würzmittel; Zubereitungen zum Herstellen von Würzsoßen					
1084 12 703	- Würzen und Würzmittel	t 1000 EUR	123 964 434 472	126 938 453 326	136 427 479 479	30
1084 12 705	- Zubereitungen zum Herstellen von Soßen (ohne Würzen und Würzmittel) (z.B. Soßenpulver, Soßenansätze u.a. nicht gebrauchsfertige Soßen)	t 1000 EUR	44 956 211 105	45 987 193 938	48 790 186 699	14
1084 12 706	- Salatsoßen, flüssig (mit einem Fettgehalt von weniger als 50%; gebrauchsfertig)	t 1000 EUR	70 601 122 908	76 305 132 294	72 473 125 468	23
1084 12 708	- Andere Würzsoßen (gebrauchsfertige Soßen; oh. Salatsoßen)	t 1000 EUR	108 034 486 705	111 423 527 456	106 860 552 434	36
1084 21 000	Pfeffer, verarbeitet	1000 EUR	346 927	337 754	254 916	24
1084 22 000	Paprika, trocken (Capsicum spp.), verarbeitet	1000 EUR	33 357	35 600	37 291	17
1084 23 000	Zimt, verarbeitet; andere Gewürze, verarbeitet	1000 EUR	510 958	528 203	568 154	27
1084 30 000	Speisesalz darunter zum Absatz bestimmt	t 1000 EUR	*	4 4
	Fertiggerichte					
1085 11 000	- auf der Grundlage von Fleisch, Schlachtnebenerzeugnisse oder Blut	t 1000 EUR	143 677 572 791	137 285 573 492	181 364 717 432	138
1085 12 000	- auf der Grundlage von Fisch, Fischerzeugnissen, Krusten- und Weichtieren	t 1000 EUR	13 627 107 529	14 432 117 267	15 953 129 369	27
1085 13 000	- auf der Grundlage von Gemüse	t 1000 EUR	206 579 363 235	197 269 357 081	197 196 352 977	37
1085 14 100	Teigwaren, gekocht oder gefüllt oder in anderer Weise zubereitet	t	157 604	156 450	162 737	34
1085 14 300	- Teigwaren, gefüllt, auch gekocht oder vorgekocht	t 1000 EUR	363 060	366 509	375 542	
1085 14 300	- Andere Teigwaren (z.B. Spaghettifertiggerichte, Nudelsalat)	t	76 443	81 732	96 336	28
1085 19 000	Andere Fertiggerichte (einschl. gefrorener Pizza)	t 1000 EUR	148 921 541 661 1 463 102	151 172 541 989 1 515 051	177 038 553 640 1 570 533	49
	Homogenisierte Nahrungsmittelzubereitungen, i.A.E., zur Ernährung von Kindern oder zum Diätgebrauch in Behältnissen mit einem Inhalt von 250 g od. weniger					
1086 10 100	- Fein homogenisierte Zubereitungen aus Fleisch, Schlachtnebenerzeugnissen oder Blut	t 1000 EUR	.	1 176 4 024	397 1 687	3
1086 10 300	- Fein homogenisiertes Gemüse, ohne Essig haltbar gemacht, nicht gefroren	t	.	.	.	2
1086 10 500	- Fein homogenisierte Konfitüren, Fruchtgelees, Marmeladen usw.	t 1000 EUR	.	.	.	2
1086 10 600	- Zusammengesetzte fein homogenisierte Nahrungsmittelzubereitungen aus mehreren Grundstoffen, wie Fleisch, Fisch, Gemüse oder Früchten	t	96 135	100 598	105 524	10
1086 10 700	- Zubereitungen zur Ernährung von Kindern, aus Getreide, Mehl, Stärke oder Milch, i.A.E.	t 1000 EUR	310 284 104 024 379 426	323 426 107 433 423 086	323 903 106 595 464 996	7
	Sonstige Nahrungsmittel, a.n.g.					
	Suppen und Brühen; Zubereitungen zum Herstellen von Suppen und Brühen (Fleischanteil von 20 % oder weniger)					
1089 11 001	- Zubereitungen zum Herstellen von Suppen oder Brühen, pulver-, pastenförmig oder konzentriert, nicht tafelfertig	t 1000 EUR	96 827 342 076	109 892 354 343	109 774 354 432	22

3 Produktion nach Güterarten - Deutschland

Melde-Nr.	Bezeichnung	Einheit	2013	2014	2015	2015 Anzahl der Unternehmen
1	2	3	4	5	6	7
1089 11 003	- Suppen und Brühen sowie Zubereitungen von Suppen oder Brühen, tafelfertig oder tiefgefroren	t 1000 EUR	104 727 225 958	90 548 210 927	93 570 234 330	34
1089 12 300	Eier, nicht in der Schale, und Eigelb, frisch oder haltbar gemacht	t 1000 EUR	135 718 252 697	135 817 242 928	144 701 283 065	13
1089 12 500	Eieralbumin (Eiweiß)	t 1000 EUR	18 826 29 009	18 751 29 776	21 306 40 263	4
1089 13 340	Backhefen, andere Hefen, lebend - Backhefen darunter zum Absatz bestimmt	t 1000 EUR	131 671 131 671 107 151	134 964 134 964 107 477	133 568 133 568 106 280	7 7
1089 13 390	- Andere Hefen, (einschl. Mutterhefen) darunter zum Absatz bestimmt	t 1000 EUR	58 209 53 472 22 007	62 858 58 148 22 000	64 839 60 937 .	29 21
1089 13 500	Hefen, nicht lebend; andere Einzeller-Mikroorganismen, nicht lebend	t 1000 EUR	45 093 63 356	50 053 61 227	44 924 55 334	20
1089 13 700	Zubereitete Backtriebmittel in Pulverform	t 1000 EUR	8 759 17 515	8 372 16 350	8 891 17 461	10
1089 14 000	Extrakte und Säfte aus Fleisch, Fischen und wirbellosen Wassertieren	t 1000 EUR	52 109	.	.	3
1089 15 000	Pflanzensäfte und Pflanzenauszüge; Pektinstoffe, Pektinate und Pektate; Agar-Agar und andere Schleime und Verdickungsstoffe von Pflanzen, auch modifiziert	1000 EUR	638 035	652 623	736 188	38
1089 19 100	Nahrungsmittelzubereitungen, a.n.g. - Karamellisierter Zucker und Melassen	t 1000 EUR	.	.	7 579	4
1089 19 250	- Malzextrakt	t 1000 EUR	.	9 094 12 822	12 022 16 487	6
1089 19 300	- Lebensmittelzubereitungen auf Getreide- oder Milchbasis (ohne Kindernahrung)	t 1000 EUR	457 732 814 091	470 605 857 317	479 087 862 893	56
1089 19 350	- Eiweißkonzentrate und texturierte Eiweißstoffe; Zuckersirupe mit Geschmackszusätzen oder Farbstoffen	t 1000 EUR	213 738	220 347	.	6
1089 19 401	- Käsefondues und Lebensmittelzubereitungen, a.n.g. (ohne Eiweißkonzentrate und aromatisierte oder gefärbte Zuckersirupe)	t 1000 EUR	176 002 502 221	165 454 434 189	164 456 405 873	15
1089 19 403	- - Backmittel für Roggenmehl- und schrothaltige Backwaren (auf der Basis von Quellmehlen, -stärken; Teigsäuerungsmittel)	t 1000 EUR	84 286 157 934	80 636 154 254	86 266 161 163	8
1089 19 404	- - Backmittel für Weizenbrot und Weizengebäck	t 1000 EUR	111 741 232 636	110 616 230 983	117 545 248 030	8
1089 19 405	- - Backmittel für feine Backwaren	t 1000 EUR	48 097 101 200	46 286 97 224	47 550 98 475	11
1089 19 406	- - Backmittel zur Verbesserung der Haltbarkeit und Frischhaltung sowie Trennmittel (z.B. Schimmelschutzmittel, Backmittel zum Schutz gegen Fadenziehung und zur Verlängerung der Frischhaltung)	t 1000 EUR	12 883 23 550	.	12 042 23 247	5
1089 19 407	- - Fettglasurmasse	t 1000 EUR	16 524 42 035	17 866 46 934	13 135 36 090	7
1089 19 408	- - Zusammengesetzte alkoholhaltige Zubereitungen zum Herstellen von Getränken	t 1000 EUR	1 812 20 382	1 663 19 583	1 065 15 059	5
1089 19 409	- - Andere Lebensmittelzubereitungen, a.n.g. (z.B. vegetarischer Brotaufstrich, Tofu-Produkte, Käsefondues, Zuckeraustauschstoffe u.a.)	t 1000 EUR	384 834 1 191 121	378 171 1 250 944	392 151 1 386 843	117

3 Produktion nach Güterarten - Deutschland

Melde-Nr.	Bezeichnung	Einheit	2013	2014	2015	2015 Anzahl der Unternehmen
1	2	3	4	5	6	7
	Futtermittel für Nutztiere					
1091 10 100	Vormischungen für Tierfutter	t 1000 EUR	747 582 518 165	711 504 506 379	701 671 537 583	39
1091 10 330	Futtermittel für Nutztiere, zubereitet (ohne Vormischungen; ohne Mehl und Pellets von Luzerne) - für Schweine	t 1000 EUR	7 423 063 1 983 585	7 613 032 1 846 352	8 149 597 1 928 027	102
1091 10 353	- für Rinder	t 1000 EUR	6 301 114 1 579 625	6 336 689 1 475 699	6 384 960 1 441 472	92
1091 10 355	- für Kälber	t 1000 EUR	329 870 228 312	343 297 225 556	341 005 202 464	82
1091 10 370	- für Geflügel	t 1000 EUR	5 079 830 1 690 322	5 272 676 1 552 818	5 634 031 1 582 839	84
1091 10 390	- für andere Nutztiere	t 1000 EUR	640 879 174 988	680 517 198 177	694 913 206 077	83
1091 20 000	Mehl und Pellets von Luzerne	1000 EUR	32 484	30 130	36 968	6
	Futtermittel für sonstige Tiere, zubereitet (ohne Vormischungen)					
1092 10 303	- für Hunde	t 1000 EUR	772 223 847 162	800 471 918 620	830 423 996 576	42
1092 10 305	- für Katzen	t 1000 EUR	576 270 859 832	584 094 899 215	556 178 870 937	23
1092 10 600	- für andere Tiere	t 1000 EUR	195 250 305 795	181 512 266 253	222 393 299 969	53
1099 99 000	Veredlung von Erzeugnissen dieser Güterabteilung, a.n.g.	1000 EUR	206 142	216 437	217 702	24

3 Produktion nach Güterarten - Deutschland

Melde-Nr.	Bezeichnung	Einheit	2013	2014	2015	2015 Anzahl der Unternehmen
1	2	3	4	5	6	7
	Getränke					
	Spirituosen					
1101 10 200	- Branntwein aus Wein oder Traubentrester (z.B. Cognac, Armagnac)	hl 1 Alk. 100 % 1000 EUR	305 397 17 781 748 88 309	287 787 17 496 564 88 317	293 034 13 987 236 75 297	24 24
1101 10 300	- Whisky	hl 1 Alk. 100 % 1000 EUR	62 277 2 493 752 14 096	64 097 2 555 083 13 551	58 640 2 368 161 12 841	11 11
1101 10 400	- Rum und Taffia	hl 1 Alk. 100 % 1000 EUR	221 158 9 024 550 24 552	198 480 8 431 499 19 688	203 217 8 652 063 20 453	20 20
1101 10 500	- Gin und Genever	hl 1 Alk. 100 % 1000 EUR	62 442 2 400 847 7 566	61 318 2 356 065 6 899	71 911 2 716 763 8 407	13 13
1101 10 630	- Wodka	hl 1 Alk. 100 % 1000 EUR	636 389 24 688 931 88 467	628 203 24 779 056 94 568	708 726 26 217 741 89 947	26 26
1101 10 650	- Obstbranntwein	hl 1 Alk. 100 % 1000 EUR	235 621 10 289 890 74 152	210 406 9 406 640 75 465	244 509 10 227 682 68 804	16 16
1101 10 700	- Unvergällter Ethylalkohol mit einem Alkoholgehalt von weniger als 80 %vol	hl	.	.	.	2
	darunter zum Absatz bestimmt	1 Alk. 100 % hl 1 Alk. 100 % 1000 EUR	.* .* .* .*	.* .* .* .*	.* .* .* .*	2 2 2 2
1101 10 801	- Bitter-, Halb bitter- und Kräuterliköre	hl 1 Alk. 100 % 1000 EUR	956 460 32 934 333 513 355	966 899 33 204 558 500 390	902 992 30 872 438 463 286	40 40
1101 10 802	- Andere Liköre (z.B. Eierlikör)	hl 1 Alk. 100 % 1000 EUR	538 299 10 222 741 124 241	528 804 10 155 393 118 321	509 665 9 829 984 116 204	38 38
1101 10 804	- Anderer Wacholder-Branntwein (ohne Gin und Genever)	hl 1 Alk. 100 % 1000 EUR	7 237 264 289 1 952	6 989 249 902 1 848	5 420 193 333 2 075	12 12
1101 10 805	- Aquavit (auch Kümmel, Doppelkümmel)	hl 1 Alk. 100 % 1000 EUR	. . 1 489	12 802 503 562 1 415	10 736 422 350 1 220	8 8
1101 10 806	- Korn	hl 1 Alk. 100 % 1000 EUR	372 352 12 042 394 52 934	343 993 11 121 643 45 957	330 868 10 334 443 43 707	28 28
1101 10 807	- Anderer klarer Trinkbranntwein (ohne Branntwein aus Traubentrester, Gin und Genever, Obstbranntwein und Wodka)	hl 1 Alk. 100 % 1000 EUR	131 518 4 556 611 24 470	121 117 4 545 265 24 624	155 221 5 757 263 26 611	18 18
1101 10 809	- Anderer Trinkbranntwein (z.B. Bitterbranntwein (sog. Bitterer), Spirituosen-Mischgetränke, Rumtopf)	hl 1 Alk. 100 % 1000 EUR	123 133 4 043 752 .	111 462 3 816 145 .	178 173 3 661 163 .	19 19
	Traubenwein					
	Wein (einschl. Schaumwein) aus frischen Weintrauben, auch aromatisiert; Traubenmost					
1102 11 300	- Champagner	1000 l 1000 EUR	-	-	-	-
1102 11 930	- - mit einem vorhandenen Alkoholgehalt von 8,5 %vol oder mehr	1000 l 1000 EUR	275 024 875 182	255 042 864 402	270 651 862 946	23
1102 11 950	- - mit einem vorhandenen Alkoholgehalt unter 8,5 %vol	1000 l 1000 EUR	.	.	.	2
1102 12 110	- Wein aus frischen Weintrauben (ohne Schaumwein); Traubenmost - Weißweine bestimmter Anbaugebiete mit einem Alkoholgehalt bis 15 %vol (V.Q.P.R.D./Q. b. A.)	1000 l 1000 EUR	83 126 178 353	88 718 202 559	84 523 207 153	19
1102 12 130	- Anderer Weißwein mit einem Alkoholgehalt bis 15 %vol	1000 l 1000 EUR	.	.	.	3

3 Produktion nach Güterarten - Deutschland

Melde-Nr.	Bezeichnung	Einheit	2013	2014	2015	2015 Anzahl der Unternehmen
1	2	3	4	5	6	7
1102 12 150	- Wein in Flaschen mit Schaumweinstopfen oder Wein mit einem auf gelöstes Kohlendioxid zurückzuführenden Überdruck von 1 bis 3 bar bei einer Temperatur von 20°C	1000 l 1000 EUR	11 041 16 172	11 343 19 756	13 222 24 704	10
1102 12 170	- Andere Weine bestimmter Anbau-gebiete mit einem Alkoholgehalt bis 15 %vol (V.Q.P.R.D./Q. b. A.), rot, rose etc.	1000 l 1000 EUR	102 550 167 513	106 312 187 692	106 859 193 108	15
1102 12 190	- Anderer Wein	1000 l 1000 EUR	13 852 16 239	38 902 .	43 306 .	9
1102 12 300	- Weine mit einem Alkoholgehalt von mehr als 15 %vol (z.B. Port, Madeira, Sherry, Tokayer und andere)	1000 l 1000 EUR	- -	- -	- -	-
1102 12 500	- Traubenmost	1000 l 1000 EUR	2
1103 10 001	Apfelwein und sonstige Fruchtweine; alkoholhaltige Mischgetränke, a.n.g. - Apfelwein	1000 l 1000 EUR	36 237 27 128	36 067 27 335	35 518 27 441	24
1103 10 002	- Apfelschaumwein (einschl. gegorenem Apfelmost)	1000 l 1000 EUR	93	1
1103 10 003	- Andere Fruchtweine	1000 l 1000 EUR	95 081 45 876	78 571 42 765	118 293 44 118	14
1103 10 004	- Andere Fruchtschaumweine (einschl. and. gegorenen Most)	1000 l 1000 EUR	2
1103 10 006	- Andere gegorene Getränke (ohne Fruchtweine)	1000 l 1000 EUR	1 750 2 500	3 890 .	. .	7
1103 10 007	- Branntweinhaltige Mischgetränke mit bis zu 10 %vol Alkohol (Alkopops)	1000 l 1000 EUR	8 218 9 336	9 241 11 630	8 434 10 973	12
1103 10 008	- Bierhaltige Mischgetränke	1000 l 1000 EUR	327 603 228 885	332 937 245 266	340 066 258 513	153
1103 10 009	- Wein- und ggf. fruchtweinhaltige Mischgetränke	1000 l 1000 EUR	63 407 65 613	89 938 117 745	83 255 115 124	18
1104 10 000	Wermutwein und andere Weine aus frischen Weintrauben, aromatisiert	1000 l 1000 EUR	11
1105 10 000	Bier aus Malz	1000 hl 1000 EUR	83 838 5 580 263	84 280 5 803 996	83 596 5 577 649	252
1105 20 001	Treber aus Brauereien, Brennereien und Mälzereien	1000 EUR	43 890	49 895	44 587	187
1105 20 003	Schlempen und Reststoffe aus Brauereien, Brennereien und Mälzereien	1000 EUR	81 948	78 551	71 692	24
1106 10 300	Malz - ungeröstet darunter zum Absatz bestimmt	t t 1000 EUR	* 1 724 305 1 692 506 633 253	1 751 566 1 721 110 619 972	1 806 296 1 776 560 617 861	29 25
1106 10 500	- geröstet darunter zum Absatz bestimmt	t t 1000 EUR	* 89 530 83 139 37 111	95 749 88 806 38 138	95 683 89 503 37 867	7 5
1107 11 301	Erfrischungsgetränke; natürliches Mineralwasser und sonstiges Wasser; abgefüllt Mineralwasser und kohlen-säurehaltiges Wasser, nicht gesüßt und andere nicht gesüßte Wasser; abgefüllt - Natürliches Mineralwasser mit klassischem (hohen) Kohlen-säuregehalt ("Sprudel") über 4,5g CO2/Liter darunter zum Absatz bestimmt	1000 l 1000 l 1000 EUR	* 7 448 714 7 139 458 1 230 990	7 131 748 6 824 059 1 183 701	7 100 496 6 789 342 1 163 143	136 136
1107 11 302	- Natürliches Mineralwasser mit wenig oder ohne Kohlensäure ("medium" oder "still") bis 4,5g CO2/Liter darunter zum Absatz bestimmt	1000 l 1000 l 1000 EUR	* 5 388 242 5 334 664 978 040	5 662 267 5 609 631 1 077 969	6 681 556 6 626 075 1 101 594	125 125

3 Produktion nach Güterarten - Deutschland

Melde-Nr.	Bezeichnung	Einheit	2013	2014	2015	2015 Anzahl der Unternehmen
1	2	3	4	5	6	7
1107 11 303	- Quellwasser, natürlich, mit oder ohne Kohlensäure darunter zum Absatz bestimmt	1000 l 1000 l 1000 EUR	* 134 183 .	.	.	12 12
1107 11 305	- Tafelwasser, mit oder ohne Kohlensäure darunter zum Absatz bestimmt	1000 l 1000 l 1000 EUR	* 148 220 148 220 86 865	134 036 134 036 72 884	119 991 119 991 38 311	70 70
1107 11 307	- Heilwasser darunter zum Absatz bestimmt	1000 l 1000 l 1000 EUR	* . 94 241 39 230	96 868 96 868 41 964	98 940 98 940 41 315	22 22
1107 11 500	- Andere nicht gesüßte Wasser darunter zum Absatz bestimmt	1000 l 1000 l 1000 EUR	* . . .	21 196	2 2
1107 19 301	Erfrischungsgetränke u.a. nicht alkoholhaltige Getränke - Cola- und Colamischgetränke, nicht brennwertvermindert	1000 l 1000 EUR	2 747 757 1 993 538	2 716 168 2 008 900	3 103 815 1 396 508	171
1107 19 302	- Cola- und Colamischgetränke, brennwertvermindert (light)	1000 l 1000 EUR	937 161 640 109	909 700 667 783	868 186 435 329	46
1107 19 303	- Limonaden, nicht brennwertvermindert	1000 l 1000 EUR	3 058 112 1 142 312	2 955 599 1 095 154	2 601 096 830 760	197
1107 19 304	- Limonaden, brennwertvermindert (light)	1000 l 1000 EUR	346 479 112 355	285 870 99 553	276 734 82 320	94
1107 19 305	- Schorle/Wasser plus Frucht (Saft mit Wasserzusatz; Wasser mit Frucht- oder Gemüse(saft)-zusatz, über 5 % Fruchtsaftanteil, ohne andere Zusätze) (ohne Vitamin- oder Mineralzusatz); z.B. Apfelschorle	1000 l 1000 EUR	613 822 274 186	601 916 256 690	687 688 262 583	133
1107 19 306	- Wasser mit Aromen (ohne Vitamin- oder Mineralstoffzusatz), z.B. aromatisiertes Mineral-, Quell- oder Tafelwasser; Wasser mit Frucht-, Pflanzen- o.a. Aromazusatz bis 5 % Fruchtanteil; Wasser mit Geschmack	1000 l 1000 EUR	575 149 180 272	536 794 167 645	459 919 142 959	67
1107 19 307	- Diätetische Erfrischungsgetränke	1000 l 1000 EUR	69 187 31 122	64 219 29 026	60 121 25 628	50
1107 19 308	- Vitamin- und Mineralstoff-Energiegetränke, z.B. isotonische Erfrischungsgetränke, ACE-Getränke Sportgetränke, Erfrischungsgetränke mit Zusatz von Vitaminen und/oder Mineralstoffen	1000 l 1000 EUR	268 997 127 598	298 525 137 113	329 563 153 565	102
1107 19 309	- Sonstige Erfrischungsgetränke, z.B. Brausen, chininhaltige Erfrischungsgetränke wie Bitter- und Tonicgetränke	1000 l 1000 EUR	404 769 164 660	357 040 145 771	347 156 139 299	77
1107 19 551	- Nektare - - aus Orangen	1000 l 1000 EUR	130 578 60 071	127 521 56 901	134 457 56 764	18
1107 19 552	- - aus Grapefruits oder Pampelmusen	1000 l 1000 EUR	4
1107 19 553	- - aus Äpfeln oder Birnen	1000 l 1000 EUR	62 992 28 728	72 573 31 908	66 784 27 829	12
1107 19 554	- - aus anderen Früchten	1000 l 1000 EUR	197 417 165 135	212 331 177 387	242 900 188 777	51
1107 19 555	- - Nektarmischungen mit Zusatz von Vitaminen	1000 l 1000 EUR	166 582 77 293	145 503 78 108	131 450 72 244	31
1107 19 556	- - Andere Nektarmischungen	1000 l 1000 EUR	166 739 91 115	173 709 100 774	162 544 94 106	28
1107 19 558	- - Diät-Fruchtnektare	1000 l 1000 EUR	25 890 17 271	27 387 16 116	38 542 18 270	46
1107 19 559	- - Gemüse-Nektare, Gemüsetrunke	1000 l 1000 EUR	. .	604 873	1 076 1 254	4
1107 19 591	- - Andere nicht alkoholhaltige Getränke (ohne Milchfettgehalt) (ohne Nektare) - - Fruchtsaftgetränke, kohlenstofffrei, nicht brennwertvermindert	1000 l 1000 EUR	773 746 463 713	753 074 418 781	719 104 395 986	69

3 Produktion nach Güterarten - Deutschland

Melde-Nr.	Bezeichnung	Einheit	2013	2014	2015	2015 Anzahl der Unternehmen
1	2	3	4	5	6	7
1107 19 592	- - Fruchtsaftgetränke, kohlenstofffrei, brennwertvermindert (light)	1000 l 1000 EUR	31 784 21 002	36 114 14 931	39 529 13 156	16
1107 19 593	- - Fruchtsaftgetränke, kohlenstoffhaltig, nicht brennwertvermindert	1000 l 1000 EUR	106 777 77 482	135 574 106 917	162 157 130 671	54
1107 19 594	- - Fruchtsaftgetränke, kohlenstoffhaltig, brennwertvermindert (light)	1000 l 1000 EUR	43 464 19 774	44 456 20 674	29 402 11 879	23
1107 19 595	- - Alkoholfreies Bier (Alkohol- gehalt 0,5 %vol oder weniger)	1000 l 1000 EUR	266 604 154 106	295 176 187 581	361 758 233 596	56
1107 19 597	- - Trinkfertige Kaffee- und Teegetränke, auch mit Fruchtsaftanteil	1000 l 1000 EUR	679 714 216 459	647 424 249 000	630 574 211 537	48
1107 19 599	- - Andere nicht alkoholhaltige Getränke (ohne Milchfettgehalt; ohne Nektare), z.B. Kinder- nährgetränke, alkoholfreier Wein (Alkoholgehalt 0,5 %vol oder weniger), alkoholfreie Malzge- tränke, Bio-Weizencocktail, Ballaststoffgetränke, Milch- ersatzgetränke auf Sojabasis	1000 l 1000 EUR	322 950 397 253	360 751 428 704	386 895 484 195	62
1107 19 700	- - Andere nicht alkoholhaltige Getränke mit Milchfettgehalt	1000 l 1000 EUR	216 208 192 269	230 085 212 274	257 395 227 779	29
1199 99 000	Veredlung von Erzeugnissen dieser Güterabteilung, a.n.g.	1000 EUR	.	.	.	2

3 Produktion nach Güterarten - Deutschland

Melde-Nr.	Bezeichnung	Einheit	2013	2014	2015	2015 Anzahl der Unternehmen
1	2	3	4	5	6	7
	Tabakerzeugnisse (ohne Abfälle) Zigarren, Stumpen, Zigarillos und Zigaretten, aus Tabak oder Tabakersatzstoffen - Zigarren, Stumpen und Zigarillos, Tabak enthaltend					
1200 11 304	- - Zigarren	1000 St 1000 EUR	535 358 37 843	545 961 38 200	615 444 42 307	6
1200 11 306	- - Stumpen und Zigarillos	1000 St 1000 EUR	2 025 219 225 501	2 035 555 219 624	2 086 593 226 675	5
1200 11 500	- Zigaretten, Tabak enthaltend	Mill.St. 1000 EUR	181 791 1 524 689	178 943 1 486 353	185 681 1 598 864	10
1200 11 700	- Andere Zigarren, Stumpen, Zigarillos und Zigaretten, ganz aus Tabakersatzstoffen	t 1000 EUR	.	.	-	-
	Anderer verarbeiteter Tabak und andere verarbeitete Tabakersatz- stoffe; "homogenisierter" oder "rekonstituierter" Tabak; Tabakauszüge und -soßen - Rauchtobak, auch teilweise oder ganz aus Tabakersatzstoffen					
1200 19 303	- - Feinschnitt	t 1000 EUR	41 222 295 851	42 686 474 908	50 088 500 895	10
1200 19 305	- - Pfeifentobak (Krüllschnitt, Grobschnitt)	t 1000 EUR	716 15 835	674 15 995	690 15 122	5
1200 19 900	- Anderer verarbeiteter Tabak und andere verarbeitete Tabakersatz- stoffe; "homogenisierter" oder "rekonstituierter" Tabak; Tabak- auszüge und -soßen (ohne Rauchtobak)	t 1000 EUR	2 363 .	2 483 30 895	2 085 .	3
1299 99 000	Veredlung von Erzeugnissen dieser Güterabteilung	1000 EUR	.	.	.	1

Melde-Nr.	Bezeichnung	Einheit	2013	2014	2015	2015 Anzahl der Unternehmen
1	2	3	4	5	6	7
	Textilien					
	Textile Spinnstoffe und Garne					
1310 10 000	Wollfett und daraus stammende Fettstoffe (einschl. Lanolin) darunter zum Absatz bestimmt	t t 1000 EUR	* - -	- - -	- - -	- - -
1310 21 000	Natürliche textile Spinnstoffe, bearbeitet zum Spinnen - Grege, weder gedreht noch gezwirnt darunter zum Absatz bestimmt	t t 1000 EUR	* - -	- - -	- - -	- - -
1310 22 000	- Wolle, entschweißt oder carbonisiert, weder gekrempelt noch gekämmt darunter zum Absatz bestimmt	t t 1000 EUR	* - -	- - -	- - -	- - -
1310 23 000	- Kämmlinge von Wolle oder feinen Tierhaaren darunter zum Absatz bestimmt	t t 1000 EUR	*	1 1
1310 24 000	- Wolle oder Tierhaare, gekrempelt oder gekämmt (einschl. gekämmte Wolle in loser Form) darunter zum Absatz bestimmt	t t 1000 EUR	* - -	- - -	- - -	- - -
1310 25 000	- Baumwolle, kardierte oder gekämmt darunter zum Absatz bestimmt	t t 1000 EUR	*	1 1
1310 26 000	- Jute und andere textile Bastfasern (außer Flachs, Hanf und Ramie), bearbeitet, jedoch nicht versponnen darunter zum Absatz bestimmt	t t 1000 EUR	* - -	- - -	- - -	- - -
1310 29 000	- Andere pflanzliche Textilfasern, verarbeitet, aber nicht versponnen darunter zum Absatz bestimmt	t t 1000 EUR	*	1 1
1310 31 000	Chemiefasern, gekrempelt, gekämmt oder anders für die Spinnerei aufbereitet - Synthetische Spinnfasern darunter zum Absatz bestimmt	t t 1000 EUR	* 11 088 .	11 659 . .	. 11 112 32 173	4 3
1310 32 000	- Künstliche Spinnfasern darunter zum Absatz bestimmt	t t 1000 EUR	* - -	- - -	. . .	1 1
1310 40 100	Seidengarne, Schappeseidengarne oder Bourretteseidengarne - Seidengarne (ohne Schappeseidengarne oder Bouretteseidengarne) darunter zum Absatz bestimmt	t t 1000 EUR	* - -	- - -	- - -	- - -
1310 40 300	- Schappeseidengarne oder Bourretteseidengarne, n.A.E. darunter zum Absatz bestimmt	t t 1000 EUR	* - -	- - -	- - -	- - -
1310 40 500	- Seidengarne, Schappeseidengarne oder Bourretteseidengarne, i.A.E.; Messinahaar darunter zum Absatz bestimmt	t t 1000 EUR	*	1 1
1310 50 100	Garne aus Wolle, auch in Aufmachungen für den Einzelverkauf; Garne aus feinen oder groben Tierhaaren oder aus Rosshaar - Streichgarne aus Wolle oder feinen Tierhaaren, n.A.E. darunter zum Absatz bestimmt	t t 1000 EUR	* . 862	912 912	1 001 1 001	3 3
1310 50 300	- Kammgarne aus Wolle oder feinen Tierhaaren, n.A.E. darunter zum Absatz bestimmt	t t 1000 EUR	* - -	- - -	- - -	- - -
1310 50 502	- - mit einem Anteil an Wolle von 85 GHT oder mehr darunter zum Absatz bestimmt	t t 1000 EUR	*	2 2
1310 50 508	- - Andere Garne aus Wolle oder feinen Tierhaaren a.n.g. darunter zum Absatz bestimmt	t t 1000 EUR	* . 7 200	. 581 6 568	. . .	3 3

Melde-Nr.	Bezeichnung	Einheit	2013	2014	2015	2015 Anzahl der Unternehmen
1	2	3	4	5	6	7
	Garne aus Baumwolle, Nähgarne aus Baumwolle					
	Garne aus Baumwolle (ohne Nähgarne)					
	- aus nicht gekämmten Fasern					
	- - für Gewebe (ohne Teppiche und Fußbodenbeläge), n.A.E.					
1310 61 321	- - - mit einem Anteil an Baumwolle von 85 GHT oder mehr	t	15 021	14 931	13 105	7
	darunter zum Absatz bestimmt	t	10 785	10 683	9 493	7
		1000 EUR	22 873	21 939	20 882	
1310 61 327	- - - mit einem Anteil an Baumwolle von weniger als 85 GHT, gemischt mit synthetischen Fasern	t	1 370	1 140	1 165	5
	darunter zum Absatz bestimmt	t	187	.	.	3
		1000 EUR	293	.	.	
1310 61 328	- - - mit einem Anteil an Baumwolle von weniger als 85 GHT, gemischt mit sonstigen Fasern	t	.	.	.	2
	darunter zum Absatz bestimmt	t	.	.	.	2
		1000 EUR	238	.	.	
1310 61 331	- - für Maschenware, n.A.E.					
	- - - mit einem Anteil an Baumwolle von 85 GHT oder mehr	t	.	.	.	-
	darunter zum Absatz bestimmt	t	.	.	.	-
		1000 EUR	.	.	.	
1310 61 335	- - - mit einem Anteil an Baumwolle von weniger als 85 GHT, gemischt mit künstlichen Fasern	t	.	.	.	1
	darunter zum Absatz bestimmt	t	.	.	.	1
		1000 EUR	447	.	.	
1310 61 338	- - - mit einem Anteil an Baumwolle von weniger als 85 GHT, gemischt mit sonstigen Fasern	t	.	.	.	-
	darunter zum Absatz bestimmt	t	.	.	.	-
		1000 EUR	-	-	-	
1310 61 350	- - für andere Zwecke (auch für Teppiche und Fußbodenbeläge, (ohne Nähgarne))	t	.	.	.	2
	darunter zum Absatz bestimmt	t	.	.	.	2
		1000 EUR	.	.	.	
	- aus gekämmten Fasern					
	- - für Gewebe (ohne Teppiche und Fußbodenbeläge), n.A.E.					
1310 61 521	- - - mit einem Anteil an Baumwolle von 85 GHT oder mehr	t	.	.	.	3
	darunter zum Absatz bestimmt	t	521	.	.	3
		1000 EUR	2 420	.	.	
1310 61 529	- - - mit einem Anteil an Baumwolle von weniger als 85 GHT, gemischt mit sonstigen Fasern	t	.	.	23	3
	darunter zum Absatz bestimmt	t	.	.	.	3
		1000 EUR	438	205	85	
1310 61 531	- - für Maschenware, n.A.E.					
	- - - mit einem Anteil an Baumwolle von 85 GHT oder mehr	t	.	.	.	2
	darunter zum Absatz bestimmt	t	1 233	1 177	.	2
		1000 EUR	8 739	9 218	.	
1310 61 537	- - - mit einem Anteil an Baumwolle von weniger als 85 GHT, gemischt mit synthetischen Fasern	t	.	.	.	1
	darunter zum Absatz bestimmt	t	.	.	.	1
		1000 EUR	.	.	.	
1310 61 538	- - - mit einem Anteil an Baumwolle von weniger als 85 GHT, gemischt mit sonstigen Fasern	t	.	.	.	-
	darunter zum Absatz bestimmt	t	.	.	.	-
		1000 EUR	.	.	.	
1310 61 550	- - für andere Zwecke (auch für Teppiche und Fußbodenbeläge, (ohne Nähgarne) n.A.E.)	t	.	.	.	2
	darunter zum Absatz bestimmt	t	.	.	.	2
		1000 EUR	.	.	.	
1310 61 600	- Garne (ohne Nähgarne), i.A.E.	t	-	-	-	-
	darunter zum Absatz bestimmt	t	-	-	-	-
		1000 EUR	-	-	-	
1310 62 001	Nähgarne aus Baumwolle					
	- Nähgarne, n.A.E.	t	.	.	3	4
	darunter zum Absatz bestimmt	t	.	.	3	4
		1000 EUR	.	.	162	
1310 62 002	- Nähgarne, i.A.E.	t	16	10	.	3
	darunter zum Absatz bestimmt	t	16	10	.	3
		1000 EUR	514	380	.	
	Garne aus anderen pflanzlichen Spinnstoffen als Baumwolle (einschl. Flachs-, Jute-, Kokos- und Hanffasern); Papiergarne					
	Garne aus Flachs					
1310 71 100	- Garne aus Flachs, n.A.E.	t	.	.	.	2
	darunter zum Absatz bestimmt	t	.	.	.	2
		1000 EUR	.	.	.	

3 Produktion nach Güterarten - Deutschland

Melde-Nr.	Bezeichnung	Einheit	2013	2014	2015	2015 Anzahl der Unternehmen	
1	2	3	4	5	6	7	
1310 71 200	- Garne aus Flachs (Leinengarne), i.A.E.	t	*	.	.	-	-
	darunter zum Absatz bestimmt	t	.	.	.	-	-
		1000 EUR	.	.	.	-	
1310 72 000	Garne aus Jute oder anderen textilen Bastfasern und anderen pflanzlichen Spinnstoffen (ohne Flachs); Papiergarne	t	*	.	.	.	1
	darunter zum Absatz bestimmt	t	1
		1000 EUR	
	Garne aus Kunstfasern						
	Garne aus synthetischen oder künstlichen Filamenten, gezwirnt (außer Nähgarnen, hochfesten Garnen aus Nylon oder anderen Polyamiden, Polyester oder Viskose), n.A.E.; Garne aus synthetischen oder künstlichen Filamenten (außer Nähgarnen), i.A.E.						
	- aus synthetischen Filamenten, n.A.E.						
1310 81 103	- - aus Nylon oder anderen Polyamidfilamenten	t	*	.	.	.	8
	darunter zum Absatz bestimmt	t	7
		1000 EUR	14 263	13 677	22 603		
1310 81 105	- - aus Polyesterfilamenten	t	*	.	.	.	6
	darunter zum Absatz bestimmt	t	5
		1000 EUR	24 973	27 710	33 074		
1310 81 107	- - aus anderen synthetischen Filamenten	t	*	.	.	758	3
	darunter zum Absatz bestimmt	t	2
		1000 EUR	
1310 81 300	- aus künstlichen Filamenten, n.A.E.	t	*	.	.	.	6
	darunter zum Absatz bestimmt	t	6
		1000 EUR	12 120	14 148	13 122		
1310 81 500	- Garne aus synthetischen oder künstlichen Filamenten (ohne Nähgarne), i.A.E.	t	*	.	.	.	1
	darunter zum Absatz bestimmt	t	1
		1000 EUR	
	Garne aus synthetischen Spinnfasern (ohne Nähgarne) mit einem Anteil an diesen Spinnfasern von 85 GHT oder mehr						
	- aus synthetischen Spinnfasern, mit einem Anteil an diesen Spinnfasern von 85 GHT oder mehr, n.A.E.						
1310 82 101	- - Gewebe (ohne Teppiche und Fußbodenbeläge)	t	*	23 908	22 775	18 691	15
	darunter zum Absatz bestimmt	t	.	21 818	20 480	16 001	13
		1000 EUR	72 925	78 820	75 141		
1310 82 103	- - für Maschenware	t	*	.	.	1 427	5
	darunter zum Absatz bestimmt	t	.	1 780	1 606	1 427	5
		1000 EUR	28 636	25 883	23 660		
1310 82 105	- - für andere Zwecke (auch für Teppiche und Fußbodenbeläge, ohne Nähgarne)	t	*	22 630	.	.	12
	darunter zum Absatz bestimmt	t	.	21 434	15 433	15 190	12
		1000 EUR	74 970	55 829	52 414		
1310 82 500	- Garne aus synthetischen Spinnfasern mit einem Anteil an diesen Spinnfasern von 85 GHT oder mehr (ausgenommen Nähgarne), i.A.E.	t	*	-	-	-	-
	darunter zum Absatz bestimmt	t	.	-	-	-	-
		1000 EUR	-	-	-	-	-
	Garne aus synthetischen Spinnfasern (ohne Nähgarne) mit einem Anteil an diesen Spinnfasern von 85 GHT oder weniger						
1310 83 200	- aus Polyester-Spinnfasern, mit einem Anteil von weniger als 85 GHT, hauptsächlich oder ausschließlich mit künstlichen Spinnfasern gemischt, n.A.E.	t	*	.	.	484	3
	darunter zum Absatz bestimmt	t	2
		1000 EUR	
1310 83 330	- mit gekrempelter Wolle oder feinen Tierhaaren gemischt, mit einem Anteil von weniger als 85 GHT, n.A.E.	t	*	.	.	.	1
	darunter zum Absatz bestimmt	t	1
		1000 EUR	
1310 83 360	- mit gekämmter Wolle oder feinen Tierhaaren gemischt, mit einem Anteil von weniger als 85 GHT, n.A.E.	t	*	.	.	.	1
	darunter zum Absatz bestimmt	t	1
		1000 EUR	

Melde-Nr.	Bezeichnung	Einheit	2013	2014	2015	2015 Anzahl der Unternehmen
1	2	3	4	5	6	7
	Garne aus synthetischen Spinnfasern, mit einem Anteil von weniger als 85 GHT, hauptsächlich oder ausschließlich mit Baumwolle gemischt, n.A.E.					
1310 83 402	- für Gewebe (ohne Teppiche und Fußbodenbeläge)	t	.	.	.	4
	darunter zum Absatz bestimmt	t	2 341	1 936	1 616	4
		1000 EUR	7 104	.	10 280	
1310 83 408	- für andere Zwecke (auch für Maschenware, Teppiche und Fußbodenbeläge, ohne Nähgarne)	t	753	490	298	3
	darunter zum Absatz bestimmt	t	753	490	298	3
		1000 EUR	2 884	2 856	.	
	Andere Garne aus synthetischen Spinnfasern (ohne Wolle), n.A.E.					
1310 83 802	- für Gewebe (ohne Teppiche und Fußbodenbeläge)	t	.	.	.	2
	darunter zum Absatz bestimmt	t	.	.	.	2
		1000 EUR	.	.	.	
1310 83 808	- für andere Zwecke (auch für Maschenware, Teppiche und Fußbodenbeläge)	t	.	.	.	1
	darunter zum Absatz bestimmt	t	.	.	.	1
		1000 EUR	.	.	.	
1310 83 900	Aus synthetischen Spinnfasern mit einem Anteil an diesen Spinnfasern von weniger als 85 GHT, i.A.E.	t	-	-	-	-
	darunter zum Absatz bestimmt	t	-	-	-	-
		1000 EUR	-	-	-	
	Garne aus künstlichen Spinnfasern (ausgenommen Nähgarne)					
1310 84 100	- aus künstlichen Spinnfasern (ohne Nähgarne), auch gezwirnt, n.A.E.	t	3 880	1 468	.	9
	darunter zum Absatz bestimmt	t	3 119	802	368	7
		1000 EUR	5 272	3 357	2 836	
1310 84 300	- aus künstlichen Spinnfasern, i.A.E.	t	-	-	-	-
	darunter zum Absatz bestimmt	t	-	-	-	-
		1000 EUR	-	-	-	
	Nähgarne und andere Garne aus Kunstfasern, auch in Aufmachungen für den Einzelverkauf					
	- Nähgarne aus synthetischen oder künstlichen Filamenten					
1310 85 101	- - Nähgarne, n.A.E.	t	2 371	2 495	2 678	6
	darunter zum Absatz bestimmt	t	2 371	2 495	2 678	6
		1000 EUR	55 093	62 099	65 778	
1310 85 102	- - Nähgarne, i.A.E.	t	.	.	.	4
	darunter zum Absatz bestimmt	t	.	.	.	4
		1000 EUR	.	.	.	
1310 85 500	- Nähgarne aus synthetischen oder künstlichen Spinnfasern	t	.	.	.	3
	darunter zum Absatz bestimmt	t	.	.	.	3
		1000 EUR	.	.	.	
	Gewebe					
	Gewebe aus natürlichen Spinnstoffen (ohne Baumwolle)					
1320 11 000	Gewebe aus Seide, Schappeseide oder Bourrette-seide	t	.	.	17	3
	darunter zum Absatz bestimmt	1000 m ²	191	.	134	3
		t	.	.	17	3
		1000 m ²	191	.	134	3
		1000 EUR	.	.	3 093	
	Gewebe aus gekrempelter oder gekämmter Wolle, feinen oder groben Tierhaaren oder Rosshaar					
1320 12 300	- Streichgarngewebe aus Wolle oder feinen Tierhaaren	t	.	.	.	6
	darunter zum Absatz bestimmt	1000 m ²	.	.	.	6
		t	368	354	415	5
		1000 m ²	1 113	1 047	1 048	5
		1000 EUR	10 120	10 065	10 518	
	- Kammgarngewebe aus Wolle oder feinen Tierhaaren sowie Gewebe aus groben Tierhaaren oder Rosshaar					
1320 12 602	- - für Herrenoberbekleidungsstoff	t	438	399	297	3
	darunter zum Absatz bestimmt	1000 m ²	1 879	1 631	1 072	3
		t	438	399	297	3
		1000 m ²	1 879	1 631	1 072	3
		1000 EUR	13 018	11 931	8 481	
1320 12 604	- - anderer Bekleidungsstoff	t	634	626	.	4
	darunter zum Absatz bestimmt	1000 m ²	2 721	2 474	.	4
		t	.	.	.	2
		1000 m ²	.	.	.	2
		1000 EUR	.	.	.	

3 Produktion nach Güterarten - Deutschland

Melde-Nr.	Bezeichnung	Einheit	2013	2014	2015	2015 Anzahl der Unternehmen
1	2	3	4	5	6	7
1320 12 605	- - für Heim- und Haushaltstextilien	t	*	.	.	2
		1000 m ²	*	.	.	2
	darunter zum Absatz bestimmt	t	.	.	.	2
		1000 m ²	.	.	.	2
		1000 EUR	.	.	.	
1320 12 608	- - für technischen und industriellen Bedarf	t	*	2 147	2 463	3
		1000 m ²	*	5 086	6 097	3
	darunter zum Absatz bestimmt	t	.	2 147	2 463	3
		1000 m ²	.	5 086	6 097	3
		1000 EUR	.	.	3 873	
1320 13 300	Gewebe aus Flachs - Gewebe aus Flachs (Leinengewebe), mit einem Anteil an Flachs von 85 GHT oder mehr	t	*	.	.	5
		1000 m ²	*	173	.	5
	darunter zum Absatz bestimmt	t	.	28	60	5
		1000 m ²	.	.	211	5
		1000 EUR	.	.	.	
1320 13 600	- Leinengewebe, mit einem Anteil an Flachs weniger als 85 GHT	t	*	.	.	5
		1000 m ²	*	203	195	5
	darunter zum Absatz bestimmt	t	.	10	23	4
		1000 m ²	.	.	.	4
		1000 EUR	.	69	73	
1320 14 000	Gewebe aus Jute oder anderen Textilen Bastfasern (ohne Flachs, Hanf, Ramie)	t	*	591	606	4
		1000 m ²	*	.	.	4
	darunter zum Absatz bestimmt	t	.	591	606	4
		1000 m ²	.	.	.	4
		1000 EUR	.	.	2 654	
1320 19 000	Gewebe aus Hanf, Ramie, anderen pflanzlichen Spinnstoffen (ohne Flachs, Jute oder andere textile Bastfasern); Gewebe aus Papier- garnen	t	*	.	.	1
		1000 m ²	*	.	.	1
	darunter zum Absatz bestimmt	t	.	.	.	1
		1000 m ²	.	.	.	1
		1000 EUR	.	.	.	
	Baumwollgewebe - roh, gebleicht, gefärbt, bedruckt, mit einem Quadratmetergewicht von 200 g oder weniger (ohne solches für Verbandmull)	t	*	.	.	2
1320 20 141	- - für Bekleidung, Hemden- und Blusenstoff	1000 m ²	*	.	.	2
		t	.	.	.	2
	darunter zum Absatz bestimmt	t	.	.	.	2
		1000 m ²	.	.	.	2
		1000 EUR	.	.	.	
1320 20 143	- - - für andere Bekleidung - - - Damenoberbekleidungsstoff	t	*	.	.	1
		1000 m ²	*	.	.	1
	darunter zum Absatz bestimmt	t	.	.	.	1
		1000 m ²	.	.	.	1
		1000 EUR	.	.	.	
1320 20 148	- - - Anderer Bekleidungsstoff	t	*	739	569	4
		1000 m ²	*	4 337	3 357	4
	darunter zum Absatz bestimmt	t	.	739	569	4
		1000 m ²	.	4 337	3 357	4
		1000 EUR	.	11 377	7 004	
	- - für Haushaltstextilien und Heim- textilien	t	*	.	.	2
1320 20 172	- - - Dekorationsstoff	1000 m ²	*	369	200	2
		t	.	1 714	710	2
	darunter zum Absatz bestimmt	t	.	369	200	2
		1000 m ²	.	1 714	710	2
		1000 EUR	.	1 440	970	
1320 20 178	- - - Anderer Haushalts- und Heimtextilienstoff	t	*	13 494	16 016	9
		1000 m ²	*	84 405	97 630	9
	darunter zum Absatz bestimmt	t	.	2 451	2 745	5
		1000 m ²	.	14 934	.	5
		1000 EUR	.	.	44 545	
1320 20 190	- - für technischen und industriellen Bedarf	t	*	.	.	12
		1000 m ²	*	.	.	12
	darunter zum Absatz bestimmt	t	.	13 021	14 490	12
		1000 m ²	.	39 577	40 057	12
		1000 EUR	.	63 824	64 117	
1320 20 200	- für Verbandmull, Binden und Ver- bände, roh oder gebleicht, mit einem Quadratmetergewicht von 100 g oder weniger, n.A.E.	t	*	.	.	-
		1000 m ²	*	.	.	-
	darunter zum Absatz bestimmt	t	.	.	.	1
		1000 m ²	.	.	.	1
		1000 EUR	.	.	.	

3 Produktion nach Güterarten - Deutschland

Melde-Nr.	Bezeichnung	Einheit	2013	2014	2015	2015 Anzahl der Unternehmen	
1	2	3	4	5	6	7	
1320 20 310	- buntgewebt, mit einem Quadratmetergewicht von 200 g oder weniger, für Hemden und Blusen	t 1000 m ²	*	.	.	.	5
	darunter zum Absatz bestimmt	t 1000 m ²	*	.	.	.	5
		1000 EUR	4
	- roh, gebleicht, gefärbt, bedruckt, mit einem Quadratmetergewicht von mehr als 200 g (ohne Denim)						
1320 20 420	- - für Bekleidung	t 1000 m ²	*	.	.	.	5
	darunter zum Absatz bestimmt	t 1000 m ²	*	3 244	3 179	2 038	4
		1000 EUR	.	15 939	15 529	11 261	4
			.	26 682	24 666	12 793	
1320 20 440	- - für Haushaltstextilien und Heimtextilien	t 1000 m ²	*	7 388	7 424	7 596	11
	darunter zum Absatz bestimmt	t 1000 m ²	*	22 443	21 038	20 672	11
		1000 EUR	.	7 022	7 124	7 319	10
			.	18 950	19 162	18 669	10
			.	27 874	26 997	26 275	
1320 20 490	- - für den technischen und industriellen Bedarf	t 1000 m ²	*	.	.	.	9
	darunter zum Absatz bestimmt	t 1000 m ²	*	10 560	10 438	11 498	9
		1000 EUR	.	28 978	23 102	.	9
			.	40 450	29 412	34 082	
1320 20 600	- Denim, buntgewebt, mit einem Quadratmetergewicht von mehr als 200 g	t 1000 m ²	*	.	.	.	
	darunter zum Absatz bestimmt	t 1000 m ²	*	.	.	.	
		1000 EUR	
	- buntgewebt (ohne Denim)						
1320 20 720	- - für Bekleidung	t 1000 m ²	*	.	.	.	2
	darunter zum Absatz bestimmt	t 1000 m ²	*	.	.	.	2
		1000 EUR	1
			1
1320 20 740	- - für Haushaltstextilien und Heimtextilien	t 1000 m ²	*	1 964	1 658	.	7
	darunter zum Absatz bestimmt	t 1000 m ²	*	6 715	5 544	.	7
		1000 EUR	.	120	120	.	4
			.	451	455	.	4
			.	2 426	2 472	3 269	
1320 20 790	- - für technischen und industriellen Bedarf	t 1000 m ²	*	1 621	1 913	1 634	3
	darunter zum Absatz bestimmt	t 1000 m ²	*	6 949	7 993	6 951	3
		1000 EUR	.	1 621	1 913	1 634	3
			.	6 949	7 993	6 951	3
			.	9 256	10 619	9 011	
	Gewebe aus Chemiefasern						
	Gewebe aus synthetischen oder künstlichen Filamenten						
1320 31 300	- aus hochfesten Garnen aus Nylon o.a. Polyamiden, Polyester und Viskosegarnen; aus Streifen u. dgl. und aus durch ein Bindemittel verklebte oder verschweißte Lagen, aus synthetischen Filamenten	t 1000 m ²	*	.	.	.	13
	darunter zum Absatz bestimmt	t 1000 m ²	*	9 873	10 964	11 801	12
		1000 EUR	.	140 316	167 331	188 134	12
			.	94 777	105 759	110 435	
	- aus synthetischen Filamentgarnen (ohne Gewebe aus hochfesten Garnen, Streifen u. dgl.)						
1320 31 501	- - Futterstoff	t 1000 m ²	*	.	.	.	1
	darunter zum Absatz bestimmt	t 1000 m ²	*	.	.	.	1
		1000 EUR	1
			
1320 31 503	- - für andere Bekleidung	t 1000 m ²	*	552	786	661	4
	darunter zum Absatz bestimmt	t 1000 m ²	*	552	786	661	4
		1000 EUR	.	9 043	11 733	10 622	4
			.				
1320 31 504	- - für Gardinen und Wandbehänge	t 1000 m ²	*	674	836	888	7
	darunter zum Absatz bestimmt	t 1000 m ²	*	3 335	4 648	5 875	7
		1000 EUR	.	674	836	888	7
			.	3 335	4 648	5 875	7
			.	19 265	23 752	27 479	
1320 31 505	- - für andere Haushalts- und Heimtextilien	t 1000 m ²	*	508	564	.	5
	darunter zum Absatz bestimmt	t 1000 m ²	*	1 830	.	381	5
		1000 EUR	.	.	.	1 378	4
			.	1 749	2 112	2 430	4

3 Produktion nach Güterarten - Deutschland

Melde-Nr.	Bezeichnung	Einheit	2013	2014	2015	2015 Anzahl der Unternehmen
1	2	3	4	5	6	7
1320 31 509	- - für technischen und industriellen Bedarf	t	.	.	29 931	18
		1000 m ²	.	.	101 811	18
	darunter zum Absatz bestimmt	t	46 086	39 979	29 931	18
		1000 m ²	125 172	125 862	101 811	18
		1000 EUR	288 275	289 724	274 718	
	- aus künstlichen Filamentgarnen, Streifen u. dgl. (ohne Gewebe aus hochfesten Viskosegarnen)					
1320 31 702	- - für Bekleidung	t	491	526	475	4
		1000 m ²	5 398	5 718	5 336	4
	darunter zum Absatz bestimmt	t	491	526	475	4
		1000 m ²	5 398	5 718	5 336	4
		1000 EUR	8 701	9 785	8 777	
1320 31 705	- - für andere Haushalts- und Heimtextilien	t	.	.	-	-
		1000 m ²	.	.	-	-
	darunter zum Absatz bestimmt	t	.	.	-	-
		1000 m ²	.	.	-	-
		1000 EUR	.	.	-	-
1320 31 709	- - für technischen und industriellen Bedarf	t	4 191	5 701	4 224	6
		1000 m ²	.	23 629	20 407	6
	darunter zum Absatz bestimmt	t	4 191	5 701	4 224	6
		1000 m ²	.	23 629	20 407	6
		1000 EUR	73 796	90 269	86 141	
	Gewebe aus synthetischen Spinnfasern - mit einem Anteil an diesen Spinnfasern von 85 GHT oder mehr					
1320 32 101	- - Möbelstoff	t	720	774	735	4
		1000 m ²	1 981	2 110	1 890	4
	darunter zum Absatz bestimmt	t	720	774	735	4
		1000 m ²	1 981	2 110	1 890	4
		1000 EUR	16 178	18 125	17 337	
1320 32 102	- - Dekorationsstoff	t	3 174	3 095	3 073	7
		1000 m ²	22 341	22 012	21 534	7
	darunter zum Absatz bestimmt	t	3 174	3 095	3 073	7
		1000 m ²	22 341	22 012	21 534	7
		1000 EUR	53 038	38 725	36 514	
1320 32 109	- - Andere Gewebe aus synthetischen Spinnfasern mit einem Anteil an diesen Spinnfasern von 85 GHT oder mehr	t	24 243	22 439	23 547	27
		1000 m ²	165 780	133 425	134 859	27
	darunter zum Absatz bestimmt	t	23 227	21 415	22 471	25
		1000 m ²	162 310	129 902	131 285	25
		1000 EUR	207 270	213 512	228 018	
1320 32 200	- mit einem Anteil an diesen Spinnfasern von weniger als 85 GHT, hauptsächlich oder ausschließlich mit Baumwolle gemischt, roh, gebleicht, gefärbt oder bedruckt	t	.	.	.	10
		1000 m ²	.	.	.	10
	darunter zum Absatz bestimmt	t	6 390	5 968	5 370	10
		1000 m ²	31 186	29 077	26 668	10
		1000 EUR	48 367	49 100	45 651	
1320 32 300	- mit einem Anteil an diesen Spinnfasern von weniger als 85 GHT, mit Baumwolle gemischt, buntgewebt	t	.	.	.	6
		1000 m ²	.	.	.	6
	darunter zum Absatz bestimmt	t	1 978	2 413	1 858	5
		1000 m ²	8 827	9 427	6 984	5
		1000 EUR	21 331	21 497	19 677	
1320 32 400	- mit Wolle oder gestrichenen feinen Tierhaaren gemischt	t	.	.	.	3
		1000 m ²	.	.	.	3
	darunter zum Absatz bestimmt	t	.	.	.	3
		1000 m ²	.	.	.	3
		1000 EUR	.	.	.	
1320 32 500	- mit gekämmter Wolle oder gekämmten feinen Tierhaaren gemischt	t	.	.	.	1
		1000 m ²	.	.	.	1
	darunter zum Absatz bestimmt	t	.	.	.	1
		1000 m ²	.	.	.	1
		1000 EUR	.	.	.	
1320 32 900	- Andere Mischgewebe aus synthetischen Spinnfasern (ohne solche mit Wolle und Baumwolle gemischt)	t	896	323	342	8
		1000 m ²	3 156	2 288	2 271	8
	darunter zum Absatz bestimmt	t	896	323	342	8
		1000 m ²	3 156	2 288	2 271	8
		1000 EUR	4 814	3 917	4 305	
1320 33 300	Gewebe aus künstlichen Spinnfasern - rohgewebt	t	1 338	708	.	7
		1000 m ²	11 469	6 741	.	7
	darunter zum Absatz bestimmt	t	1 338	708	.	7
		1000 m ²	11 469	6 741	.	7
		1000 EUR	17 138	6 566	5 473	

3 Produktion nach Güterarten - Deutschland

Melde-Nr.	Bezeichnung	Einheit	2013	2014	2015	2015 Anzahl der Unternehmen	
1	2	3	4	5	6	7	
1320 33 500	- buntgewebt	t	*	.	.	1	
		1000 m ²	*	.	.	1	
	darunter zum Absatz bestimmt	t	.	.	.	1	
		1000 m ²	.	.	.	1	
		1000 EUR	.	.	.		
1320 41 000	Spezialgewebe Plüsch-, Samt- und Chenillegewebe (außer Schlingengewebe und Bändern)	t	*	3 058	3 190	3 295	7
		1000 m ²	*	4 385	4 491	4 579	7
	darunter zum Absatz bestimmt	t	.	3 058	3 190	3 295	7
		1000 m ²	.	4 385	4 491	4 579	7
		1000 EUR	.	43 298	43 061	42 077	
1320 42 000	Frottiergewebe (Schlingengewebe) (ohne Bänder) aus Baumwolle	t	*	2 963	.	.	4
		1000 m ²	*	5 752	4 732	5 354	4
	darunter zum Absatz bestimmt	t	.	-	-	-	-
		1000 m ²	.	-	-	-	-
		1000 EUR	.	-	-	-	
1320 43 000	Frottiergewebe (Schlingengewebe) (ohne Bänder) aus anderen Spinnstoffen	t	*	.	.	.	1
		1000 m ²	*	.	.	.	1
	darunter zum Absatz bestimmt	t	1
		1000 m ²	1
		1000 EUR	
1320 44 000	Drehergewebe (ohne solche für Verbandmull und Bänder)	t	*	229	220	249	5
		1000 m ²	*	2 613	2 660	2 900	5
	darunter zum Absatz bestimmt	t	.	229	220	249	5
		1000 m ²	.	2 613	2 660	2 900	5
		1000 EUR	.	7 129	7 803	8 159	
1320 45 000	Getuftete Spinnstoffzeugnisse (ohne Teppiche und andere Fußbodenbeläge)	t	*	.	.	.	1
		1000 m ²	*	.	.	.	1
	darunter zum Absatz bestimmt	t	1
		1000 m ²	1
		1000 EUR	
1320 46 000	Gewebe aus Glasfasern (einschl. Bändern)	t	*	.	.	.	15
		1000 m ²	*	.	.	.	15
	darunter zum Absatz bestimmt	t	.	21 245	20 564	22 567	14
		1000 m ²	.	166 293	174 201	190 039	14
		1000 EUR	.	134 487	129 437	139 961	
	Textilveredlung						
	Bleichen, Färben, Bedrucken u.a. Ausrüstungen von Fasern und Geweben						
1330 11 100	- Bleichen, Färben, Bedrucken u.a. Ausrüstungen von Fasern	t	.	.	2 396	3 813	4
		1000 EUR	.	9 763	11 531	17 395	
	- Bleichen, Färben, Bedrucken u.a. Ausrüstungen von Garnen						
1330 11 210	- - aus Seide	t	1
		1000 EUR	
1330 11 220	- - aus Wolle oder anderen Tierhaaren	t	.	260	239	200	4
		1000 EUR	.	1 201	1 150	.	
1330 11 230	- - aus Baumwolle	t	.	9 573	9 335	8 804	11
		1000 EUR	.	58 409	54 190	52 497	
1330 11 240	- - aus Flachs, Jute, anderen textilen Bastfasern, pflanzlichen Spinnstoffen und Papiergarn	t	1
		1000 EUR	
1330 11 250	- - aus synthetischen Filamenten und synthetischen Monofilen, Streifen u.dgl.	t	.	7 720	8 117	8 836	8
		1000 EUR	.	21 420	24 863	27 411	
1330 11 260	- - aus künstlichen Filamenten und künstlichen Monofilen, Streifen u.dgl.	t	1
		1000 EUR	
1330 11 270	- - aus synthetischen Spinnfasern	t	.	11 634	8 050	6 083	9
		1000 EUR	.	35 933	21 827	16 681	
1330 11 280	- - aus künstlichen Spinnfasern	t	2
		1000 EUR	
	Bleichen von Geweben und Stoffen (einschl. Bekleidung)						
1330 12 100	- von Geweben aus Seide	1000 m ²	-	-	-	-	-
		1000 EUR	-	-	-	-	
1330 12 200	- von Geweben aus Wolle oder anderen Tierhaaren	1000 m ²	-	-	.	.	1
		1000 EUR	-	-	.	.	
	- von Geweben aus Baumwolle						
1330 12 301	- - für Bekleidung	1000 m ²	.	10 573	11 306	8 269	7
		1000 EUR	.	3 850	3 989	2 295	
1330 12 304	- - für Heim- und Haushaltstextilien	1000 m ²	.	27 422	27 656	30 560	9
		1000 EUR	.	15 989	16 758	17 403	
1330 12 308	- - für technischen und industriellen Bedarf	1000 m ²	.	11 132	10 499	9 800	6
		1000 EUR	.	4 628	4 590	4 038	

3 Produktion nach Güterarten - Deutschland

Melde-Nr.	Bezeichnung	Einheit	2013	2014	2015	2015 Anzahl der Unternehmen
1	2	3	4	5	6	7
1330 12 400	- von Geweben aus Flachs, Jute, anderen textilen Bastfasern, pflanzlichen Spinnfasern und Papiergarn	1000 m ² 1000 EUR	.	.	.	1
1330 12 500	- von Geweben aus synthetischen Filamenten oder Spinnfasern	1000 m ² 1000 EUR	.	1 245 1 099	.	2
1330 12 600	- von Geweben aus künstlichen Filamenten oder Spinnfasern	1000 m ² 1000 EUR	.	.	.	1
1330 12 700	- von gewebtem Samt und Plüsch oder Chenillegewebe (ohne Schlingenge-webe nach Art der Frottiergewebe, aus Baumwolle und aus Bändern)	1000 m ² 1000 EUR	-	-	-	-
1330 12 800	- von Frottiergewebe (ohne getuftete Spinnstoffzeugnisse)	1000 m ² 1000 EUR	-	-	-	-
1330 12 901	- von Maschenstoffen - - für Bekleidung	t 1000 EUR	1 842 4 302	2 177 3 829	2 873 4 827	7
1330 12 904	- - für Heim- und Haushalts- textilien	t 1000 EUR	916 1 404	.	.	2
1330 12 908	- - für technischen und industriell- len Bedarf	t 1000 EUR	.	.	.	2
1330 13 100	Färben von Geweben und Stoffen (einschl. Bekleidung) - von Geweben aus Seide	1000 m ² 1000 EUR	.	.	-	-
1330 13 200	- Geweben aus Wolle oder anderen Tierhaaren	1000 m ² 1000 EUR	241 469	175 .	131 240	3
1330 13 301	- von Geweben aus Baumwolle - - für Bekleidung	1000 m ² 1000 EUR	16 417 21 628	12 370 15 364	10 047 17 244	14
1330 13 304	- - für Heim- und Haushaltstextilien	1000 m ² 1000 EUR	50 572 32 346	55 350 34 876	47 025 31 295	10
1330 13 308	- - für technischen und industriell- len Bedarf	1000 m ² 1000 EUR	5 485 4 718	6 302 5 850	6 116 5 928	7
1330 13 400	- - von Geweben aus Flachs, Jute, anderen textilen Textilfasern, und pflanzlichen Textilfasern und Papiergarn	1000 m ² 1000 EUR	.	15 42	.	3
1330 13 501	- von Geweben aus synthetischen Filamenten oder Spinnfasern - - für Bekleidung	1000 m ² 1000 EUR	2 961 4 456	1 811 3 482	1 784 2 751	7
1330 13 504	- - für Heim- und Haushalts- textilien	1000 m ² 1000 EUR	22 568 24 324	23 261 25 018	22 286 24 671	8
1330 13 508	- - für technischen und industriell- len Bedarf	1000 m ² 1000 EUR	3 010 1 850	1 905 889	2 051 799	3
1330 13 600	- von Geweben aus künstlichen Filamenten oder Spinnfasern	1000 m ² 1000 EUR	.	.	21 366	5
1330 13 700	- von gewebtem Samt und Plüsch oder Chenillegewebe (ohne Schlingenge- webe nach Art der Frottiergewebe, aus Baumwolle und Bänder)	1000 m ² 1000 EUR	-	-	-	-
1330 13 800	- von Frottiergewebe (ohne getuftete Spinnstoffzeugnisse)	1000 m ² 1000 EUR	.	.	.	1
1330 13 901	- von Maschenstoffen u.a. Stoffen Vliesstoffe, Tuftingmeterware) - - von Maschenstoffen für Be- kleidung	t 1000 EUR	5 776 33 616	4 484 27 980	4 279 26 805	14
1330 13 905	- - von Maschenstoffen für tech- nischen und industriellen Bedarf	t 1000 EUR	9 499 28 120	10 740 32 793	10 252 31 377	8
1330 13 907	- - von anderen Stoffen (Vlies- stoffe, Tuftingmeterware)	t 1000 EUR	9 124 25 640	6 907 14 471	6 515 13 792	5
1330 14 100	Bedrucken von Geweben und Stoffen (einschl. Bekleidung) - von Geweben aus Seide	1000 m ² 1000 EUR	.	.	.	1
1330 14 200	- von Geweben aus Wolle oder anderen Tierhaaren	1000 m ² 1000 EUR	-	-	-	-
1330 14 301	- von Geweben aus Baumwolle - - für Bekleidung	1000 m ² 1000 EUR	7 419 33 708	6 657 31 578	7 387 36 017	14
1330 14 309	- - für anderen Bedarf	1000 m ² 1000 EUR	31 171 21 247	33 227 24 575	31 018 23 828	8

3 Produktion nach Güterarten - Deutschland

Melde-Nr.	Bezeichnung	Einheit	2013	2014	2015	2015 Anzahl der Unternehmen
1	2	3	4	5	6	7
1330 14 400	- von Geweben aus Flachs, Jute, anderen textilen Bastfasern, pflanzlichen Textilfasern und Papiergarn	1000 m ² 1000 EUR	.	68 398	.	2
1330 14 500	- von Geweben aus synthetischen Filamenten oder Spinnfasern	1000 m ² 1000 EUR	27 282 75 084	28 490 77 496	29 537 81 580	9
1330 14 600	- von Geweben aus künstlichen Filamenten oder Spinnfasern	1000 m ² 1000 EUR	5 591 25 591	6 092 27 066	7 218 29 264	5
1330 14 700	- von gewebtem Samt und Plüsch oder Chenillegewebe (ohne Schlingengewebe nach Art der Frottiergewebe, aus Baumwolle und Bänder)	1000 m ² 1000 EUR	-	-	-	-
1330 14 800	- von Frottiergewebe (ohne getuftete Spinnstoffzeugnisse)	1000 m ² 1000 EUR	-	-	-	-
1330 14 900	- von Maschenstoffen u.a. Stoffen (Vliesstoffe, Tuftingmeterware); Konfektionswaren	t 1000 EUR	16 813 47 583	18 444 47 080	18 081 45 240	10
	Andere Ausrüstungen von Geweben u.a. Stoffen (auch Zuschnitte; ohne Bleichen, Färben und Bedrucken) (einschl. Bekleidung)					
1330 19 100	- von Geweben aus Seide	1000 m ² 1000 EUR	.	.	.	1
1330 19 200	- von Geweben aus Wolle oder anderen Tierhaaren	1000 m ² 1000 EUR	.	2 220 5 942	1 386 1 295	4
1330 19 301	- - für Bekleidung	1000 m ² 1000 EUR	19 781	47 497 22 028	41 090 19 212	5
1330 19 304	- - für Haushalts- und Heimtextilien	1000 m ² 1000 EUR	4 290	4 151	9 026 4 486	4
1330 19 308	- - für technischen und industriellen Bedarf	1000 m ² 1000 EUR	72 199 129 747	82 725 150 817	89 993 175 713	18
1330 19 400	- von Geweben aus Flachs, Jute, anderen textilen Bastfasern, pflanzlichen Spinnfasern und Papiergarn	1000 m ² 1000 EUR	-	.	.	1
1330 19 500	- von Geweben aus synthetischen Filamenten oder Spinnfasern	1000 m ² 1000 EUR	61 702 101 121	63 436 105 489	61 056 98 399	15
1330 19 600	- von Geweben aus künstlichen Filamenten oder Spinnfasern	1000 m ² 1000 EUR	.	2 824 5 166	5 418 8 432	3
1330 19 700	- von gewebtem Samt und Plüsch oder Chenillegewebe (ohne Schlingengewebe nach Art der Frottiergewebe, aus Baumwolle u. Bänder)	1000 m ² 1000 EUR	.	.	.	2
1330 19 800	- von Frottiergewebe (ohne getuftete Spinnstoffzeugnisse)	1000 m ² 1000 EUR	-	-	-	-
1330 19 900	- von Maschenstoffen u.a. Stoffen (Vliesstoffe, Tuftingmeterware); Konfektionswaren	t 1000 EUR	20 493 48 092	14 428 43 042	13 649 42 270	9
1330 19 950	Veredlung von Bekleidung	1000 EUR	38 854	42 359	49 800	21
	Andere Textilerzeugnisse (ohne Maschenware) Gewirke und Gestricke Samt, Plüsch (einschl. Hochflorerzeugnissen), gewirkt oder gestrickt, Schlingengewirke und -gestricke					
1391 11 005	- Schlingengewirke und -gestricke darunter zum Absatz bestimmt	t t 1000 EUR	8 903 8 903 75 712	5 591 5 591 53 681	5 398 5 398 53 885	6 6
1391 11 009	- Samt, Plüsch (einschl. Hochflorerzeugnissen), gewirkt oder gestrickt darunter zum Absatz bestimmt	t t 1000 EUR	.	1 369 1 369	1 314 1 314	3 3
	Andere Gewirke und Gestricke (Maschenmeterware)					
1391 19 101	- für Vorhänge und Gardinen (weder aus Samt oder Plüsch noch mit einem Anteil an Elastomergarnen oder Kautschukfäden von 5 GHT oder mehr) darunter zum Absatz bestimmt	t t 1000 EUR	1 309 1 309 39 307	.	.	3 3

3 Produktion nach Güterarten - Deutschland

Melde-Nr.	Bezeichnung	Einheit	2013	2014	2015	2015 Anzahl der Unternehmen
1	2	3	4	5	6	7
1391 19 103	- für Bekleidung darunter zum Absatz bestimmt	kg kg 1000 EUR	* 7 503 672 6 084 803 96 705	7 795 760 6 495 882 112 558	7 404 868 6 200 201 114 258	21 19
1391 19 105	- für Haushalts- und Heim- textilien darunter zum Absatz bestimmt	kg kg 1000 EUR	* 19 764 821 122 484	20 838 368 131 310	20 672 671 137 813	13 12
1391 19 107	- für technischen und industriell- len Bedarf darunter zum Absatz bestimmt	kg kg 1000 EUR	* 15 627 359 164 169	16 425 644 169 189	16 527 202 163 268	23 23
1391 19 200	Künstliches Pelzwerk und Waren daraus	1000 EUR	-	-	-	
	Konfektionierte Textilwaren (ohne Bekleidung) Konfektionierte Heim- und Haushaltstextilwaren Decken (ohne Decken mit elektrischer Heizvorrichtung)					
1392 11 300	- aus Wolle oder feinen Tier- haaren	t 1000 St 1000 EUR	175 84 4 803	110 55 3 286	63 36 2 304	4 4
1392 11 500	- aus synthetischen Chemiefasern	t 1000 St 1000 EUR	3 3
1392 11 900	- aus Baumwolle oder anderen Spinnstoffen	t 1000 St 1000 EUR	2 2
1392 12 300	Bettwäsche - aus Maschenstoffen	t 1000 St 1000 EUR	443 589 4 125	. . . 3 677	. . . 4 112	7 7
1392 12 530	- aus Geweben - - aus Baumwolle	t 1000 St 1000 EUR	12 880 16 600 122 427	14 262 17 790 121 953	14 022 19 941 123 272	24 24
1392 12 550	- - aus Flachs oder Ramie	t 1000 St 1000 EUR 175	3 3
1392 12 590	- - aus anderen Spinnstoffen	t 1000 St 1000 EUR	5 5
1392 12 700	- aus Vliesstoffen	t 1000 St 1000 EUR	1 1
1392 13 300	Tischwäsche - aus Maschenstoffen	t 1000 St 1000 EUR	- - -	- -
1392 13 530	- aus Geweben - - aus Baumwolle	t 1000 St 1000 EUR	1 372 8 389 19 953	1 336 9 213 20 743	1 162 8 008 15 280	11 11
1392 13 550	- - aus Flachs oder Ramie	t 1000 St 1000 EUR	21 . . 972	11 70 752	. 77 . .	4 4
1392 13 590	- - aus anderen Spinnstoffen	t 1000 St 1000 EUR	381 1 562 9 637	375 1 515 9 424	421 1 798 9 558	8 8
1392 13 700	- aus Vliesstoffen	t 1000 St 1000 EUR	- - -	- - -	- - -	- -
1392 14 300	Wäsche zur Körperpflege und Küchen- wäsche - aus Baumwollfrottiergewebe	t 1000 St 1000 EUR	1 277 6 175 25 257	1 150 5 745 23 024	1 141 5 714 23 642	6 6
1392 14 500	- aus anderen Geweben	t 1000 St 1000 EUR	16 123 435	28 167 504	41 220 727	5 5
1392 14 700	- aus Vliesstoffen	t 1000 St 1000 EUR	- - -	- -
1392 15 300	Gardinen, Vorhänge und Innenrollos; Fenster- und Bettbehänge (Scha- bracken) - aus Gewirken und Gestricken	t 1000 m ² 1000 EUR	2 2

3 Produktion nach Güterarten - Deutschland

Melde-Nr.	Bezeichnung	Einheit	2013	2014	2015	2015 Anzahl der Unternehmen
1	2	3	4	5	6	7
1392 15 500	- aus Geweben	t 1000 m ² 1000 EUR	5 727 9 689 159 799	6 437 9 734 168 340	7 117 9 333 161 221	21 21
1392 15 700	- aus Vliesstoffen	t 1000 m ² 1000 EUR	- - -	- - -	- - -	- -
1392 16 200	Andere Textilwaren zur Innenausstattung, a.n.g.; Warenzusammenstellungen aus Geweben und Garnen zum Herstellen von Teppichen, Tapisserien u.ä. - Tapisserien, handgewebt (Gobelins, Flandrische Gobelins, Aubussons, Beauvais), und Tapisserien als Nadelarbeit (einschl. Petit Point- und Kreuzstich), auch konfektioniert	1000 EUR	.	.	.	1
1392 16 400	- - Tagesdecken, Bettüberwürfe (ohne Eiderdaunendecken)	t 1000 St 1000 EUR	.	.	.	1 1
1392 16 600	- Andere Waren zur Innenausstattung, einschl. Möbel- und Kissenbezüge (ohne Decken, Reisedecken, Bettwäsche, Tischwäsche, Wäsche zur Körperpflege, Küchenwäsche, Gardinen, Vorhänge, Fenster- und Bettbehänge, Bettüberwürfe)	1000 EUR	52 405	80 531	104 687	16
1392 16 800	- Warenzusammenstellungen aus Geweben und Garnen, für die Herstellung von Teppichen, Tapisserien, bestickten Tischdecken, Servietten o.ä. Spinnstoffwaren, i.A.E. Andere konfektionierte Textilwaren (ohne Bekleidung) Säcke und Beutel für Verpackungszwecke	1000 EUR	.	18 803	.	2
1392 21 300	- aus Baumwolle	t 1000 EUR	.	.	.	4
1392 21 500	- aus Polyethylen oder Polypropylen, gewirkt oder gestrickt	t 1000 EUR	.	.	-	-
1392 21 730	- - mit einem Quadratmetergewicht von 120 g oder weniger	t 1000 EUR	.	.	.	1
1392 21 750	- - mit einem Quadratmetergewicht von mehr als 120 g	t 1000 EUR	.	.	.	2
1392 21 900	- aus Jute oder anderen Spinnstoffen Planen und Markisen; Zelte; Segel für Wasserfahrzeuge, Surfbretter und Landfahrzeuge; Campingausrüstungen (einschl. Luftmatratzen)	t 1000 EUR	29 223	57 302	50 276	5
1392 22 100	- Planen und Markisen	t 1000 EUR	17 347 298 059	18 414 319 668	18 531 323 904	42
1392 22 300	- Zelte	t 1000 EUR	18 959 118 662	19 271 120 776	28 732 174 744	14
1392 22 500	- Segel	t 1000 EUR	14 1 233	9 1 072	7 .	3
1392 22 700	- Luftmatratzen u. a. Campingausrüstungen	t 1000 EUR	.	.	.	2
1392 23 000	Fallschirme (einschl. lenkbarer oder rotierender Fallschirme), Gleitschirme; Teile dafür und Zubehör Steppdecken, Deckbetten, Polster Schlummerrollen und Kopfkissen mit Federung oder gepolstert oder mit Füllung aus Stoffen aller Art oder aus Zellkautschuk oder Zellkunststoff	t 1000 EUR	81 8 191	. 7 722	79 9 846	3
1392 24 300	- Schlafsäcke	St 1000 EUR	.	.	.	3

Melde-Nr.	Bezeichnung	Einheit	2013	2014	2015	2015 Anzahl der Unternehmen
1	2	3	4	5	6	7
1392 24 931	- Bettausstattungen (einschl. Steppdecken, Deckbetten, Polstern, Schlummerrollen und Kopfkissen; ohne Matratzen und Schläfsäcke) - - mit Federn oder Daunen gefüllt - - - Deckbetten (Daunen-, Stepp-, Flach-, Oberbetten, Steppdecken)	1000 St 1000 EUR	2 012 64 688	1 700 65 841	1 702 68 508	18
1392 24 935	- - - Kopfkissen	1000 St 1000 EUR	5 343 37 297	4 865 36 385	4 948 37 312	18
1392 24 939	- - - Andere Kissen, auch Kleinkissen - - mit anderen Materialien als Federn oder Daunen gefüllt	1000 St 1000 EUR	230 6 229	233 6 052	210 5 413	6
1392 24 991	- - - Deckbetten (Stepp-, Flach-, Oberbetten, Steppdecken), mit Naturfasern und Haaren gefüllt	1000 St 1000 EUR	651 20 082	702 20 731	591 19 276	16
1392 24 993	- - - Deckbetten (Stepp-, Flach-, Oberbetten, Steppdecken), mit anderen Material (z. B. Chemiefasern) gefüllt	1000 St 1000 EUR	2 032 53 627	2 327 56 705	2 320 58 436	16
1392 24 995	- - - Kopfkissen, mit Naturfasern und Haaren gefüllt	1000 St 1000 EUR	82 1 585	65 1 291	74 1 494	9
1392 24 996	- - - Kopfkissen, mit anderem Material (z.B. Chemiefasern) gefüllt	1000 St 1000 EUR	1 407 21 688	1 412 21 769	1 441 22 234	18
1392 24 997	- - - Heizkissen, Heizdecken, Fußsäcke u. dgl. nicht aus Gewebe	1000 St 1000 EUR	.	.	.	1
1392 24 999	- - - Andere Kissen, auch Kleinkissen	1000 St 1000 EUR	5 510 39 759	6 320 46 080	5 714 41 184	21
1392 29 530	Andere konfektionierte Textilwaren (einschl. Scheuertücher, Wischtücher, Spültücher, Staubbücher und ähnliche Reinigungstücher, Schwimmwesten und Rettungsgürtel) - Scheuer-, Wisch-, Spül-, Staub- u.ä. Reinigungstücher aus Vlies- und anderen Stoffen (ohne Maschenstoffe) - - aus Vliesstoffen	1000 St 1000 EUR	.	.	.	6
1392 29 570	- - aus anderen Stoffen (ohne Maschenstoffe)	1000 St 1000 EUR	187 714 43 531	194 391 45 457	197 470 46 446	8
1392 29 900	- Scheuer-, Wisch-, Spül-, Staub- u.ä. Reinigungstücher aus Maschenstoffen; Schwimmwesten, Rettungsgürtel und andere konfektionierte Waren	1000 EUR	306 170	314 423	302 211	56
1393 11 000	Teppiche und textile Fußbodenbeläge, auch konfektioniert Teppiche aus Spinnstoffen, geknüpft	t 1000 m ² 1000 EUR	- - -	- - -	- - -	- - -
1393 12 005	Teppiche u.a. textile Fußbodenbeläge aus Spinnstoffen, gewebt, weder getuftet noch beflockt - aus Chemiefasern darunter zum Absatz bestimmt	t 1000 m ² t 1000 m ² 1000 EUR	* 884 * 1 569 884	5 266 2 200 5 266 2 200	5 689 2 339 5 689 2 339	4 4 4 4
1393 12 008	- aus anderen Spinnstoffen darunter zum Absatz bestimmt	t 1000 m ² t 1000 m ² 1000 EUR	* 1 676 * 1 023 1 676 1 023	1 569 965 1 569 965	1 805 1 103 1 805 1 103	4 4 4 4
1393 13 000	Teppiche u.a. textile Fußbodenbeläge aus Spinnstoffen, getuftet darunter zum Absatz bestimmt	t 1000 m ² t 1000 m ² 1000 EUR	* . . * 62 171 32 973	. . . 59 480 32 414	. . . 52 259 30 136	15 15 14 14
1393 19 300	Andere Teppiche u.a. textile Fußbodenbeläge, aus Filz oder aus Spinnstoffen - Teppiche u.a. textile Fußbodenbeläge aus Filz (weder getuftet noch beflockt)	t 1000 m ² 1000 EUR	46 027 39 440 237 558	47 126 40 181 216 500	50 831 43 098 230 452	12 12

3 Produktion nach Güterarten - Deutschland

Melde-Nr.	Bezeichnung	Einheit	2013	2014	2015	2015 Anzahl der Unternehmen
1	2	3	4	5	6	7
1393 19 900	- Andere Teppiche u.a. Fußbodenbeläge, aus Spinnstoffen, auch konfektioniert (weder geknüpft, gewebt, getuftet oder aus Filz)	t 1000 m ² 1000 EUR	7 204 3 337 46 745	7 506 3 263 45 619	6 845 2 862 42 539	4 4
	Seilerwaren					
	Bindegarne, Bindfäden; konfektionierte Fischernetze u.a. Netze; andere Waren aus Garnen, Bindfäden, Seilen, Tauen, a.n.g. Bindfäden, Seile und Taue, Bindgarne					
1394 11 330	- Bindfäden, Seile und Taue aus Sisal o.a. textilen Agavefasern	t	.	.	.	2
	- mit einem Titer von mehr als 100 000 dtex (10 g/m), aus Jute, anderen textilen Bastfasern, oder harten Blattfasern	1000 EUR	.	.	.	
1394 11 350	- mit einem Titer von 100 000 dtex (10 g/m) oder weniger	t 1000 EUR	.	.	.	1
1394 11 530	- Binde- oder Pressengarne	t	-	-	-	-
	- aus Sisal oder anderen textilen Agavefasern	1000 EUR	-	-	-	-
1394 11 550	- aus Polyethylen oder Polypropylen	t 1000 EUR	-	-	-	-
1394 11 600	- Seile und Taue aus Polyethylen, Polypropylen, Nylon, anderen Polyamiden oder Polyestern mit einem Titer von mehr als 50 000 dtex oder aus anderen synthetischen Chemiefasern	t 1000 EUR	.	.	.	3
1394 11 700	- Bindfäden aus Polyethylen, Polypropylen, Nylon, anderen Polyamiden oder Polyestern mit einem Titer von 50 000 dtex oder weniger	t 1000 EUR	.	.	.	2
1394 11 900	- Andere Bindfäden, Seile und Taue aus Spinnstoffen, a.n.g.	t 1000 EUR	3 808 25 245	4 438 30 310	4 834 30 690	10
	Konfektionierte Fischernetze; andere konfektionierte und geknüpfte Netze u.a. Waren aus Garnen, Bindfäden, Seilen und Tauen					
1394 12 330	- Konfektionierte Fischernetze	t	-	-	-	-
	- aus Bindfäden, Seilen oder Tauen, aus synthetischen oder künstlichen Spinnstoffen (ohne Handnetze)	1000 EUR	-	-	-	-
1394 12 350	- aus Garnen, aus synthetischen oder künstlichen Spinnstoffen (ohne Handnetze)	t 1000 EUR	-	-	-	-
1394 12 530	- Andere konfektionierte oder geknüpfte Netze (ohne geknüpfte Netze als Meterware, Haar-, Sport- und Fischernetze)	t	.	.	.	2
	- Konfektionierte Netze aus Bindfäden, Seilen oder Tauen, aus Nylon oder anderen Polyamiden	1000 EUR	.	.	.	
1394 12 550	- Andere konfektionierte Netze aus Nylon oder anderen Polyamiden	t 1000 EUR	.	-	-	-
1394 12 590	- Andere geknüpfte Netze aus anderen Spinnstoffen (ohne konfektionierte Fischernetze aus synthetischen oder künstlichen Spinnstoffen, andere konfektionierte Netze aus Nylon oder anderen Polyamiden)	t 1000 EUR	8 248 43 477	8 722 46 638	9 128 48 531	5
1394 12 800	- Andere Waren aus Garnen, Streifen oder dgl., Bindfäden, Seilen und Tauen, a.n.g.	t 1000 EUR	2 775 51 441	2 915 55 124	2 969 60 775	6
	Vliesstoffe (auch getränkt, bestrichen, überzogen oder mit Lagen versehen) und Erzeugnisse daraus (ohne Bekleidung)					
1395 10 100	- weder bestrichen noch überzogen, mit einem Quadratmetergewicht von 25 g oder weniger	t 1000 EUR	48 506 144 288	54 419 154 689	53 517 146 092	13

3 Produktion nach Güterarten - Deutschland

Melde-Nr.	Bezeichnung	Einheit	2013	2014	2015	2015 Anzahl der Unternehmen
1	2	3	4	5	6	7
1395 10 200	- weder bestrichen noch überzogen, mit einem Quadratmetergewicht von mehr als 25 g bis 70 g	t 1000 EUR	148 838 512 466	153 858 579 097	155 935 591 466	22
1395 10 300	- weder bestrichen noch überzogen, mit einem Quadratmetergewicht von von mehr als 70 g bis 150 g	t 1000 EUR	37 331 134 759	41 002 144 113	43 320 155 804	22
1395 10 500	- weder bestrichen noch überzogen, mit einem Quadratmetergewicht von mehr als 150 g	t 1000 EUR	106 537 353 601	122 176 368 649	131 802 370 762	33
1395 10 700	- bestrichen oder überzogen	t 1000 EUR	69 984 298 192	83 063 319 871	94 492 348 562	29
Technische Textilien						
Metallgarne oder mit Metall umsponnene Garne; Gewebe aus Metallfäden und aus metallisiertem Garn; mit Spinnstoffen besetzte Schnüre aus Gummifäden; textile Erzeugnisse für den technischen Bedarf						
1396 11 000	Metallgarne, Streifen u. dgl. aus synthetischen oder künstlichen Spinnstoffen, in Verbindung mit Metall in Form von Fäden, Streifen oder Pulver oder mit Metall überzogen	t 1000 EUR	116 7 409	120 6 945	130 6 933	4
1396 12 000	Gewebe aus Metallfäden und Gewebe aus Metallgarnen oder metallisierten Garnen, für Bekleidung, Heimtextilien oder ähnliche Zwecke, a.n.g.	t 1000 m ² 1000 EUR	2 2
1396 13 000	Fäden und Kordeln aus Kautschuk, mit einem Überzug aus Spinnstoffen; Garne und Streifen aus Spinnstoffen mit Kautschuk oder Kunststoff getränkt, bestrichen, überzogen oder umhüllt	t 1000 EUR	1 647 38 663	1 585 42 681	1 494 39 727	4
1396 14 000	Gewebe, mit Leim, Kunststoff o.ä. Stoffen getränkt, bestrichen, überzogen oder bemalt, a.n.g.	t 1000 m ² 1000 EUR	128 503 593 336 859 963	130 302 586 478 856 843	139 513 619 720 909 660	29 29
1396 15 000	Reifencordgewebe aus hochfesten Garnen aus Nylon oder anderen Polyamiden, Polyester oder Viskose	t 1000 m ² 1000 EUR	2 2
Textile Erzeugnisse für den technischen Bedarf						
1396 16 200	- Pumpenschläuche u.ä. Schläuche aus Spinnstoffen, auch mit Armaturen oder Zubehör aus anderen Stoffen	1000 EUR	36 566	45 826	41 066	9
1396 16 504	- - Dochte und Glühstrümpfe, Förderbänder und Treibriemen aus Spinnstoffen, auch mit Metall oder anderen Stoffen verstärkt; andere textile Erzeugnisse für den technischen Bedarf	1000 EUR	.	.	.	3
1396 16 507	- - Treibriemen und Förderbänder aus Spinnstoffen	1000 EUR	10 352	11 077	11 561	6
1396 16 508	- - Polierscheiben	1000 EUR	35 120	35 146	37 805	6
1396 16 509	- - Filtertücher zum Pressen von Öl oder zu ähnlichen Zwecken	1000 EUR	280 731	280 691	312 881	26
1396 16 800	- - Dochte, Glühstrümpfe u.a. textile Erzeugnisse für den technischen Bedarf	1000 EUR	156 038	160 455	161 880	7
1396 17 301	- Gewebe und Filze von der auf Papiermaschinen o.ä. Maschinen verwendeten Art (auch zur Herstellung von Halbstoff oder Faserzement)	t 1000 EUR	1 831 28 912	1 601 31 411	1 907 40 152	10 10
Bänder und Gurte, Etiketten, Geflechte u.ä. Waren						
- Bänder aus Spinnstoffen (einschl. schusslosen Bändern)						
- - elastisch (ohne Gurte) *						
darunter zum Absatz bestimmt						

3 Produktion nach Güterarten - Deutschland

Melde-Nr.	Bezeichnung	Einheit		2013	2014	2015	2015 Anzahl der Unternehmen
1	2	3		4	5	6	7
1396 17 303	- - unelastisch (ohne Gurte) darunter zum Absatz bestimmt	t t 1000 EUR	*	7 924 7 924 168 015	9 063 9 063 177 825	9 482 9 482 180 929	32 32
1396 17 305	- - Gurte aller Art darunter zum Absatz bestimmt	t t 1000 EUR	*	. 10 741 61 725	. 11 608 64 188	. 12 093 64 174	18 18
1396 17 500	- Etiketten, Abzeichen u.ä Waren aus Spinnstoffen (nicht bestickt) darunter zum Absatz bestimmt	t t 1000 EUR	*	- 368 23 586	- 381 24 305	- 379 24 274	- 6
1396 17 701	- - Geflechte als Meterware; Posamentier- u.ä. Zierwaren (ohne Stickereien; Gewirken und Gestrickten), Quasten, Troddeln u.ä. Waren - - Flechtartikel aller Art, elastisch darunter zum Absatz bestimmt	t t 1000 EUR	*	419 419 8 634	501 501 9 788	652 652 11 754	6 6
1396 17 703	- - Flechtartikel aller Art, unelastisch darunter zum Absatz bestimmt	t t 1000 EUR	*	2 632 2 632 76 612	2 520 2 520 78 238	2 374 2 374 76 287	14 14
1396 17 706	- - Posamentier- u.ä. Zierwaren (ohne Stickereien; Gewirken und Gestrickten), z.B. Quasten, Troddeln, Oliven, Nüsse, Pompons u.ä. Waren darunter zum Absatz bestimmt	t t 1000 EUR	*	. . .	252 252 9 037	244 244 10 083	3 3
1399 11 300	Sonstige Textilwaren, a.n.g. Tülle und Spitzen; Stickereien; Gimpen, umspinnene Streifen und dgl.; Chenillegarne; Maschengarne Tülle und geknüpfte Netzstoffe; Spitzen, als Meterware, Streifen oder als Motive - Tülle (einschl. Bobinetgardinestoffen) und geknüpfte Netzstoffe	1000 EUR		.	.	.	1
1399 11 500	- Maschinengefertigte Spitzen	1000 EUR		16 133	15 593	.	3
1399 11 700	- Handgefertigte Spitzen	1000 EUR		-	-	-	
1399 12 300	Stickereien als Meterware, Streifen oder als Motive - Ätstickereien und Stickereien mit herausgeschnittenem Grund	1000 EUR		.	.	.	1
1399 12 500	- Stickereien aus Baumwolle	1000 EUR		7 737	7 774	9 694	6
1399 12 700	- Stickereien aus Chemiefasern u.a. Spinnstoffen	1000 EUR		36 973	37 711	37 483	13
1399 13 005	Filze, auch getränkt, bestrichen, überzogen oder mit Lagen versehen - Nadelfilze darunter zum Absatz bestimmt	t t 1000 EUR	*	38 332 38 332 173 408	46 015 46 015 199 031	36 718 36 718 181 126	12 12
1399 13 008	- Andere Filze darunter zum Absatz bestimmt	t t 1000 EUR	*	6 336 6 336 105 779	6 818 6 818 112 290	7 274 7 274 116 530	13 13
1399 14 000	Spinnstofffasern mit einer Länge von 5 mm oder weniger (Scherstaub), Knoten und Noppen, aus Spinnstoffen darunter zum Absatz bestimmt	t t 1000 EUR	*	.	.	.	1 1
1399 15 000	Gimpen, umspinnene Streifen und dgl. aus synthetischen oder künstlichen Spinnstoffen mit einer Normalbreite von 5 mm oder weniger; Chenillegarne; Maschengarne	t 1000 EUR		.	.	.	1
1399 16 000	Gesteppte Spinnstoffzeugnisse als Meterware (ohne Stickereien)	1000 EUR		.	.	.	1
1399 19 000	Puderquasten und Kissen, zum Auftragen von Kosmetik- oder Körperpflegemitteln	1000 St 1000 EUR		- -	- -	- -	- -

Melde-Nr.	Bezeichnung	Einheit	2013	2014	2015	2015 Anzahl der Unternehmen
1	2	3	4	5	6	7
	Bekleidung					
1411 10 000	Bekleidung (ohne Pelzbekleidung) Bekleidung aus Leder oder rekonstituiertem Leder (einschl. Mänteln) (ohne Bekleidungszubehör, Schuhe und Kopfbedeckungen)	1000 St 1000 EUR	. 31 806	. 30 540	. .	4
	Arbeits- und Berufsbekleidung					
	Arbeits- und Berufsbekleidung für Männer					
1412 11 200	Kombinationen und Jacken - Kombinationen	1000 St 1000 EUR	701 21 181	824 23 376	. 24 183	13
1412 11 301	- Jacken - - aus Baumwolle	1000 St 1000 EUR	63 1 842	71 2 123	71 1 844	14
1412 11 305	- - aus Chemiefasern	1000 St 1000 EUR	137 12 072	128 12 900	124 12 473	12
	Lange Hosen (einschl. Kniebundhosen u.ä. Hosen), Latzhosen					
1412 12 401	- Lange Hosen (einschl. Kniebundhosen u.ä. Hosen) - - aus Baumwolle	1000 St 1000 EUR	239 6 445	268 8 056	205 6 195	16
1412 12 405	- - aus Chemiefasern	1000 St 1000 EUR	191 8 606	188 8 851	172 8 730	14
1412 12 501	- Latzhosen - - aus Baumwolle	1000 St 1000 EUR	311 .	311 .	. .	12
1412 12 505	- - aus Chemiefasern	1000 St 1000 EUR	63 2 630	56 2 254	49 2 027	10
	Arbeits- und Berufsbekleidung für Frauen					
1412 21 200	Kombinationen und Jacken - Kombinationen	1000 St 1000 EUR	- -	- -	. .	1
1412 21 300	- Jacken	1000 St 1000 EUR	3
	Lange Hosen (einschl. Kniebundhosen u.ä. Hosen), Latzhosen					
1412 22 400	- Lange Hosen (einschl. Kniebundhosen u.ä. Hosen)	1000 St 1000 EUR	30 374	16 281	18 337	6
1412 22 500	- Latzhosen	1000 St 1000 EUR	1 15	. .	. 9	3
	Andere Arbeits- und Berufsbekleidung für Männer und Frauen					
1412 30 130	- Schürzen, Kittel u.a. Arbeits- und Berufsbekleidung aus Baumwolle oder Chemiefasern - - für Männer oder Knaben	1000 St 1000 EUR	1 403 37 284	1 544 39 045	1 493 36 565	18
1412 30 230	- - für Frauen oder Mädchen	1000 St 1000 EUR	453 3 577	392 2 927	373 3 282	12
	Sonstige Oberbekleidung (ohne Arbeits- und Berufsbekleidung)					
	Oberbekleidung aus Gewirken und Gestrickten					
	Mäntel, Anoraks, Windjacken, Blousons u.ä. Waren, für Männer oder Knaben					
1413 11 100	- Mäntel (einschl. Kurzmänteln), Umhänge u.ä. Waren	1000 St 1000 EUR	- -	1
1413 11 200	- Anoraks, Windjacken, Blousons u.ä. Waren	1000 St 1000 EUR	2
	Anzüge, Kombinationen, Jacken, Lange Hosen (einschl. Kniebundhosen u.ä. Hosen), Latzhosen und kurze Hosen, für Männer oder Knaben					
1413 12 300	- Jacken	1000 St 1000 EUR	89 11 390	91 11 456	79 10 304	5
1413 12 600	- Anzüge und Kombinationen	1000 St 1000 EUR	. 10 691	. 9 807	49 9 352	3
1413 12 700	- Lange Hosen (einschl. Kniebundhosen u.ä. Hosen), Latzhosen und kurze Hosen	1000 St 1000 EUR	. .	53 1 788	38 1 162	5

3 Produktion nach Güterarten - Deutschland

Melde-Nr.	Bezeichnung	Einheit	2013	2014	2015	2015 Anzahl der Unternehmen
1	2	3	4	5	6	7
1413 13 100	Mäntel, Anoraks, Windjacken, Blousons u.ä. Waren, für Frauen oder Mädchen - Mäntel (einschl. Kurzmänteln), Umhänge u.ä. Waren (ohne Jacken)	1000 St 1000 EUR	- -	- -	- -	-
1413 13 200	- Anoraks, Windjacken, Blousons u.ä. Waren (ohne Jacken)	1000 St 1000 EUR	- -	- -	- -	-
1413 14 300	Kostüme, Kombinationen, Jacken, Lange Hosen (einschl. Kniebundhosen u.ä. Hosen), Latzhosen und kurze Hosen, Kleider, Röcke und Hosenröcke, für Frauen oder Mädchen - Jacken	1000 St 1000 EUR	152 13 571	171 15 077	201 16 511	5
1413 14 600	- Kostüme und Kombinationen	1000 St 1000 EUR	1
1413 14 700	- Kleider	1000 St 1000 EUR	76 7 965	69 6 293	101 9 240	7
1413 14 800	- Röcke und Hosenröcke	1000 St 1000 EUR	116 5 797	146 7 236	121 5 856	8
1413 14 900	- Lange Hosen (einschl. Kniebundhosen u.ä. Hosen), Latzhosen und kurze Hosen	1000 St 1000 EUR	18 689	. .	25 953	5
1413 21 100	Oberbekleidung (ohne solche aus Gewirken oder Gestrickten) für Männer oder Knaben Mäntel, Regenmäntel, Anoraks, Windjacken, Blousons u.ä. Waren - Mäntel (einschl. Kurzmänteln), Umhänge u.ä. Waren aus Baumwolle und Chemiefasern, Stückgewicht von 1 kg oder weniger	1000 St 1000 EUR	- -	- -	- -	-
1413 21 200	- Andere Mäntel (einschl. Kurzmäntel), Umhänge u.ä. Waren, aus Wolle, feinen Tierhaaren, Baumwolle, Chemiefasern oder anderen Spinnstoffen	1000 St 1000 EUR	- -	1
1413 21 300	- Anoraks, Windjacken, Blousons u.ä. Waren (ohne Jacken)	1000 St 1000 EUR	2
1413 22 101	Anzüge (ohne Arbeits- und Berufsbekleidung) - aus Wolle oder feinen Tierhaaren	1000 St 1000 EUR	. 5 681	3
1413 22 108	- aus anderen Spinnstoffen	1000 St 1000 EUR	2
1413 22 200	Kombinationen (ohne Arbeits- und Berufsbekleidung)	1000 St 1000 EUR	- -	- -	- -	-
1413 23 004	Jacken (ohne Arbeits- und Berufsbekleidung) - aus Wolle oder feinen Tierhaaren	1000 St 1000 EUR	100 8 896	100 8 687	101 8 280	9
1413 23 009	- aus Baumwolle oder aus feinen Spinnstoffen	1000 St 1000 EUR	. 2 006	. 1 933	. 2 083	6
1413 24 420	Lange Hosen (einschl. Kniebundhosen u.ä. Hosen), Latzhosen (ohne Arbeits- und Berufsbekleidung) und kurze Hosen - Lange Hosen (einschl. Kniebundhosen u.ä. Hosen) aus Denim, anderen Baumwollstoffen, Chemiefasern; lange und kurze Hosen, aus Wolle oder feinen Tierhaaren; lange Hosen, Latzhosen und kurze Hosen, aus anderen Spinnstoffen - - Lange Hosen aus Denim	1000 St 1000 EUR	1
1413 24 440	- - Lange und kurze Hosen, aus Wolle oder feinen Tierhaaren	1000 St 1000 EUR	8
1413 24 450	- - Lange Hosen aus Chemiefasern	1000 St 1000 EUR	2 557 77 245	2 927 84 956	2 550 71 518	6
1413 24 480	- - Lange Hosen aus anderen Baumwollstoffen	1000 St 1000 EUR	2
1413 24 490	- - Lange Hosen, Latzhosen und kurze Hosen, aus anderen Spinnstoffen	1000 St 1000 EUR	266 9 148	267 9 237	273 9 187	4

3 Produktion nach Güterarten - Deutschland

Melde-Nr.	Bezeichnung	Einheit	2013	2014	2015	2015 Anzahl der Unternehmen
1	2	3	4	5	6	7
1413 24 550	- Latzhosen	1000 St 1000 EUR	- -	- -	- -	- -
1413 24 600	- Kurze Hosen	1000 St 1000 EUR	- -	- -	- -	- -
	Oberbekleidung (ohne solche aus Gewirken oder Gestrickten) für Frauen oder Mädchen					
	Mäntel, Regenmäntel, Anoraks, Windjacken, Blousons u.ä. Waren					
1413 31 100	- Mäntel (einschl. Kurzmäntel), Umhänge u.ä. Waren, Stückgewicht von 1 kg oder weniger	1000 St 1000 EUR	2
1413 31 204	- Andere Mäntel (einschl. Kurzmäntel), Umhänge u.ä. Waren, aus Wolle, feinen Tierhaaren	1000 St 1000 EUR	25 .	18 3 060	. 2 836	4
1413 31 209	- Andere Mäntel (einschl. Kurzmäntel), Umhänge u.ä. Waren, aus Baumwolle, Chemiefasern oder anderen Spinnstoffen	1000 St 1000 EUR	. 1 595	3
1413 31 300	- Anoraks, Windjacken, Blousons u.ä. Waren (ohne Jacken)	1000 St 1000 EUR	1
	Kostüme (ohne Arbeits- und Berufsbekleidung)					
1413 32 101	- aus Baumwolle	1000 St 1000 EUR	- -	- -	- -	- -
1413 32 109	- aus anderen Spinnstoffen	1000 St 1000 EUR	1
1413 32 200	Kombinationen (ohne Arbeits- und Berufsbekleidung)	1000 St 1000 EUR	2
	Jacken (ohne Arbeits- und Berufsbekleidung)					
1413 33 301	- aus Baumwolle	1000 St 1000 EUR	. 2 558	97 .	135 4 263	8
1413 33 303	- aus Wolle oder feinen Tierhaaren	1000 St 1000 EUR	39 3 729	. 3 054	31 2 824	7
1413 33 309	- aus anderen Spinnstoffen	1000 St 1000 EUR	101 5 359	152 9 502	173 9 369	11
	Kleider, Röcke und Hosenröcke					
1413 34 701	- - aus Baumwolle	1000 St 1000 EUR	12 1 160	14 1 269	16 1 240	7
1413 34 705	- - aus Chemiefasern	1000 St 1000 EUR	86 6 813	65 5 202	58 3 883	6
1413 34 707	- - aus Seide, Schappeseide oder Bourretteseide	1000 St 1000 EUR	2 .	2 347	. 341	3
1413 34 708	- - aus anderen Spinnstoffen	1000 St 1000 EUR	250 10 004	223 8 946	178 7 256	7
1413 34 801	- - aus Baumwolle	1000 St 1000 EUR	163 2 346	138 1 933	123 1 872	8
1413 34 803	- - aus Wolle oder feinen Tierhaaren	1000 St 1000 EUR	4 .	. 271	. 108	3
1413 34 805	- - aus Chemiefasern	1000 St 1000 EUR	21 .	. 750	. 616	6
1413 34 809	- - aus anderen Spinnstoffen	1000 St 1000 EUR	70 1 632	70 1 540	. .	5
	Lange Hosen (einschl. Kniebundhosen u.ä. Hosen), Latzhosen und kurze Hosen (ohne Arbeits- und Berufsbekleidung)					
	- Lange Hosen (einschl. Kniebundhosen u.ä. Hosen)					
1413 35 420	- - aus Denim	1000 St 1000 EUR	3
1413 35 480	- - aus anderen Baumwollstoffen	1000 St 1000 EUR	2 384 59 912	2 693 68 440	2 441 62 346	8
1413 35 494	- - aus Wolle oder feinen Tierhaaren	1000 St 1000 EUR	4
1413 35 496	- - aus synthetischen Chemiefasern	1000 St 1000 EUR	338 10 077	384 11 082	270 9 890	9
1413 35 497	- - aus künstlichen Chemiefasern	1000 St 1000 EUR	2

3 Produktion nach Güterarten - Deutschland

Melde-Nr.	Bezeichnung	Einheit	2013	2014	2015	2015 Anzahl der Unternehmen
1	2	3	4	5	6	7
1413 35 510	- Latzhosen	1000 St 1000 EUR	- -	- -	- -	-
1413 35 610	- Kurze Hosen u.a. Hosen, aus anderen Spinnstoffen	1000 St 1000 EUR	- -	- -	- -	-
1413 35 630	- - Kurze Hosen aus anderen Spinnstoffen, Wolle oder feinen Tierhaaren sowie Latzhosen (ohne Arbeits- und Berufsbe- kleidung)	1000 St 1000 EUR	- -	- -	- -	-
1413 35 650	- - Kurze Hosen aus Chemiefasern	1000 St 1000 EUR	- -	- -	- -	-
1413 35 690	- - Andere Hosen aus anderen Spinnstoffen	1000 St 1000 EUR	6
	Wäsche					
1414 11 000	Wäsche aus Gewirken und Gestrickten Hemden und Unterhemden, für Männer und Knaben	1000 St 1000 EUR	4
1414 12 200	Slips u.a. Unterhosen, Nachthemden und Schlafanzüge, Bademäntel und -jacken, Hausmäntel u.ä. Waren, für Männer oder Knaben	1000 St 1000 EUR	3 416 24 161	2 912 22 019	2 887 22 196	15
1414 12 300	- Nachthemden und Schlafanzüge	1000 St 1000 EUR	96 2 870	2
1414 12 400	- Bademäntel und -jacken, Hausmäntel u.ä. Waren	1000 St 1000 EUR	1
1414 13 100	Blusen und Hemdblusen für Frauen oder Mädchen	1000 St 1000 EUR	. 6 434	289 5 101	. .	5
1414 14 200	Slips u.a. Unterhosen, Nachthemden und Schlafanzüge, Bademäntel und -jacken, Negligees, Hausmäntel u.ä. Waren, Unterkleider und Unterröcke, für Frauen oder Mädchen	1000 St 1000 EUR	9 760 38 681	9 810 42 013	9 186 42 031	18
1414 14 300	- Slips u.a. Unterhosen	1000 St 1000 EUR	229	4
1414 14 400	- Negligees, Bademäntel und -jacken, Hausmäntel u.ä. Waren	1000 St 1000 EUR	1
1414 14 500	- Unterkleider und Unterröcke	1000 St 1000 EUR	. 2 490	. 2 379	. 1 035	6
1414 21 000	Andere Wäsche (ohne solche aus Gewirken oder Gestrickten) Hemden für Männer oder Knaben aus Baumwolle, Chemiefasern und aus anderen Spinnstoffen	1000 St 1000 EUR	161 6 928	164 6 948	144 6 567	6
1414 22 200	Slips u.a. Unterhosen, Nachthemden und Schlafanzüge, Unterhemden, Bademäntel und -jacken, Hausmäntel u.ä. Waren, für Männer oder Knaben	1000 St 1000 EUR	1
1414 22 300	- Slips, Boxershorts u.a. Unterhosen	1000 St 1000 EUR	1
1414 22 400	- Nachthemden und Schlafanzüge	1000 St 1000 EUR	4
1414 23 001	Unterhemden, Bademäntel und -jacken, Hausmäntel u.ä. Waren, für Männer oder Knaben	1000 St 1000 EUR	1 701	4
1414 23 005	Blusen und Hemdblusen für Frauen oder Mädchen	1000 St 1000 EUR	709 11 804	595 9 954	497 8 852	10
1414 23 008	- aus Baumwolle	1000 St 1000 EUR	703 7 597	610 6 761	410 5 244	8
1414 23 009	- aus Chemiefasern	1000 St 1000 EUR	2
	- aus Seide, Schappeseide oder Bourretteseide	1000 St 1000 EUR	2
	- aus anderen Spinnstoffen	1000 St 1000 EUR	88 3 601	61 2 598	66 2 449	6

Melde-Nr.	Bezeichnung	Einheit	2013	2014	2015	2015 Anzahl der Unternehmen
1	2	3	4	5	6	7
1414 24 300	Unterhemden, Unterkleider, Unter- röcke, Slips und andere Unterhosen, Nachthemden, Schlafanzüge, Negligees, Bademäntel und -jacken, Hausmäntel und ähnliche Waren (ohne solche aus Gewirken oder Gestrickten) für Frauen oder Mädchen - Nachthemden und Schlafanzüge	1000 St 1000 EUR	162 4 198	4
1414 24 500	- Unterkleider und Unterröcke	1000 St 1000 EUR	- -	2
1414 24 600	- Negligees, Bademäntel und -jacken, Hausmäntel, Unterhemden, Slips u.a. Unterhosen, aus Baumwolle	1000 St 1000 EUR	4
1414 24 800	- Negligees, Bademäntel und -jacken, Hausmäntel, Unterhemden, Slips u.a. Unterhosen, aus Chemiefasern	1000 St 1000 EUR	. .	- -	- -	-
1414 24 890	- Negligees, Bademäntel und -jacken, Hausmäntel, Unterhemden, Slips u.a. Unterhosen, aus anderen Spinnstoffen	1000 St 1000 EUR	- -	2
1414 25 300	Büstenhalter, Hüftgürtel, Mieder- hosen, Korsetts, Hosenträger, Strumpfhalter, Strumpfbänder u.ä. Waren, Teile dafür, auch aus Ge- wirken oder Gestrickten - Büstenhalter (auch Warenzu- sammenstellungen für den Einzel- verkauf, bestehend aus Büsten- halter und einem Slip bzw. einer anderen Unterhose)	1000 St 1000 EUR	514 9 775	560 10 758	712 13 645	5
1414 25 500	- Hüftgürtel, Miederhosen und Kor- setts (einschl. Bodies mit ver- stellbaren Trägern)	1000 St 1000 EUR	49 1 397	. .	46 .	3
1414 25 700	- Hosenträger, Strumpfhalter, Strumpfbänder u.ä Waren, Teile dafür	1000 EUR	.	.	.	3
1414 30 003	T-Shirts und Unterhemden, aus Ge- wirken oder Gestrickten - aus Baumwolle	1000 St 1000 EUR	11 562 120 949	10 652 118 016	9 441 117 977	19
1414 30 009	- aus anderen Spinnstoffen	1000 St 1000 EUR	1 941 23 647	1 524 20 165	1 403 17 573	12
1419 11 000	Bekleidung und Bekleidungszubehör, a.n.g. Bekleidung für Kleinkinder; Train- ings-, Ski-, Badeanzüge und -hosen; Handschuhe, Hals-, Umschlagtücher, Schals u.a. konfektioniertes Be- kleidungszubehör, aus Gewirken oder Gestrickten Bekleidung und Bekleidungszubehör einschl. Unterhemden, Spielhöschen, Unterhosen, Strampelanzüge, Windeln, Handschuhe und Oberbekleidung aus Gewirken oder Gestrickten, für Kleinkinder mit einer Körpergröße von 86 cm oder weniger	1000 EUR	.	.	.	3
1419 12 100	Trainingsanzüge, Skianzüge, Bade- anzüge und Badehosen, andere Be- kleidung - Trainingsanzüge (Hosen, Jacken),	1000 St 1000 EUR	77 2 351	3
1419 12 300	- Skianzüge (Hosen, Jacken, Kombi- nationen)	1000 St 1000 EUR	- -	- -	- -	-
1419 12 400	- Badeanzüge und Badehosen, für Männer oder Knaben	1000 St 1000 EUR	2
1419 12 500	- Badeanzüge, Bikinis, Slip-, Bikinihosen, für Frauen oder Mädchen	1000 St 1000 EUR	545 17 839	699 22 776	682 .	5
1419 12 900	- Andere Bekleidung (z.B. Radfahrer- trikots, Bodies mit Ärmeln)	1000 St 1000 EUR	216 8 551	182 7 308	232 8 998	6
1419 13 000	Fingerhandschuhe, Handschuhe ohne Fingerspitzen und Fausthandschuhe aus Gewirken oder Gestrickten	1000 Paar 1000 EUR	2

3 Produktion nach Güterarten - Deutschland

Melde-Nr.	Bezeichnung	Einheit	2013	2014	2015	2015 Anzahl der Unternehmen
1	2	3	4	5	6	7
1419 19 300	Anderes konfektioniertes Bekleidungszubehör, aus Gewirken oder Gestricken; Teile für Bekleidung oder für Bekleidungszubehör, aus Gewirken oder Gestricken - Schals, Umschlagtücher, Halstücher, Kragenschoner, Kopftücher, Schleier u.ä. Waren	1000 St 1000 EUR	.	560	1 445	6
1419 19 600	- Anderes konfektioniertes Bekleidungszubehör, Teile für Bekleidung oder Bekleidungszubehör, einschl. Krawatten, Schleifen (z.B. Querbinder) und Krawattenschals	1000 EUR	5 579	6 558	4 968	8
1419 21 000	Bekleidung und Bekleidungszubehör aus Spinnstoffen (ohne solche aus Gewirken oder Gestricken) Bekleidung und Bekleidungszubehör einschl. Unterhemden, Spielhöschen, Unterhosen, Strampelanzügen, Windeln, Handschuhen und Oberbekleidung, für Kleinkinder mit einer Körpergröße von 86 cm oder weniger (ohne solche aus Gewirken oder Gestricken)	1000 EUR	.	-	-	-
1419 22 100	Trainingsanzüge, Skianzüge, Badeanzüge, Badehosen und andere Bekleidung (ohne Arbeits- und Berufsbekleidung; ohne solche aus Gewirken oder Gestricken) - Trainingsanzüge (Hosen, Jacken), u.a. Bekleidung (ohne Skianzüge), für Männer oder Knaben	1000 St 1000 EUR	.	.	.	2
1419 22 205	- Trainingsanzüge (Hosen, Jacken), u.a. Bekleidung (ohne Skianzüge), für Frauen oder Mädchen - - aus Chemiefasern	1000 St 1000 EUR	.	.	.	2
1419 22 208	- - aus anderen Spinnstoffen	1000 St 1000 EUR	.	.	.	1
1419 22 300	- Skianzüge (Hosen, Jacken, Kombinationen)	1000 St 1000 EUR	-	-	-	-
1419 22 400	- Badeanzüge und Badehosen, für Männer oder Knaben	1000 St 1000 EUR	-	-	-	-
1419 22 500	- Badeanzüge, Bikinis, Slip-, Bikinihosen, für Frauen oder Mädchen	1000 St 1000 EUR	.	-	-	-
1419 23 100	Taschentücher, Schals, Umschlagtücher, Krawatten, Handschuhe, anderes konfektioniertes Bekleidungszubehör (ohne solche aus Gewirken oder Gestricken); Teile für Bekleidung oder Bekleidungszubehör, a.n.g. - Taschentücher und Ziertaschentücher	1000 St 1000 EUR	-	-	-	-
1419 23 330	- Schals, Umschlagtücher, Halstücher, Kragenschoner, Kopftücher, Schleier u.ä. Waren - - aus anderen Spinnstoffen (einschl. aus Wolle oder feinen Tierhaaren; ohne solche aus Seide, Schappe- oder Bourretteseide)	1000 St 1000 EUR	.	.	.	6
1419 23 380	- - aus Seide, Schappe- oder Bourretteseide	1000 St 1000 EUR	-	-	-	-
1419 23 530	- Krawatten, Schleifen (z.B. Querbinder) und Krawattenschals - - aus anderen Spinnstoffen (einschl. Chemiefasern; ohne solche aus Seide, Schappe- oder Bourretteseide)	1000 St 1000 EUR	-	-	-	-
1419 23 580	- - aus Seide, Schappe- oder Bourretteseide	1000 St 1000 EUR	.	.	.	1
1419 23 700	- Fingerhandschuhe, Handschuhe ohne Fingerspitzen und Fausthandschuhe	1000 Paar 1000 EUR	.	.	.	1
1419 23 930	- Anderes konfektioniertes Bekleidungszubehör, Teile für Bekleidungszubehör, a.n.g. - - Anderes konfektioniertes Bekleidungszubehör aus Spinnstoffen	1000 EUR	.	.	.	3

3 Produktion nach Güterarten - Deutschland

Melde-Nr.	Bezeichnung	Einheit	2013	2014	2015	2015 Anzahl der Unternehmen
1	2	3	4	5	6	7
1419 23 950	- - Teile für Bekleidung oder für Bekleidungszubehör aus Spinnstoffen	1000 EUR	-	-	-	
	Bekleidungszubehör aus Leder; Bekleidung aus Filz oder Vliesstoffen; Bekleidung aus Spinnstoffen, überzogen					
1419 31 750	- Fingerhandschuhe, Handschuhe ohne Fingerspitzen und Fausthandschuhe (ohne Sport- und Schutzhandschuhe)	1000 Paar 1000 EUR	.	.	.	1
1419 31 800	- Gürtel, Koppel und Schulterriemen	1000 St 1000 EUR	4 210 34 027	4 113 34 342	3 869 31 750	9
1419 31 900	- Anderes Bekleidungszubehör	1000 EUR	.	.	.	2
1419 32 000	Bekleidung aus Filz oder Vliesstoffen; Bekleidung aus Spinnstoffen (auch aus Gewirken oder Gestrickten), getränkt oder überzogen	1000 St 1000 EUR	12 954	13 336	11 384	9
	Hüte, andere Kopfbedeckungen und Teile dafür					
	Hutstumpen aus Filz; Hutplatten, Bandeaux, aus Filz; Hutstumpen oder Hutrohlinge, geflochten oder durch Verbindung von Streifen aus Stoffen aller Art hergestellt					
1419 41 300	- Hutstumpen, weder geformt noch randgeformt, aus Filz, sowie Hutplatten, Bandeaux "auch aufgeschnitten", aus Filz, zum Herstellen von Hüten	1000 St 1000 EUR	-	-	-	-
1419 41 500	- Hutstumpen oder Hutrohlinge, geflochten oder durch Verbindung von Streifen aus Stoffen aller Art hergestellt, weder geformt noch randgeformt noch ausgestattet	1000 St 1000 EUR	-	-	-	-
1419 42 300	Hüte u.a. Kopfbedeckungen; Haarnetze - aus Filz, aus Hutstumpen oder Hutplatten aus Filz hergestellt, auch ausgestattet	1000 St 1000 EUR	.	292 5 006	258 4 611	3
1419 42 500	- geflochten oder durch Verbindung von Streifen aus Stoffen aller Art hergestellt, auch ausgestattet	1000 St 1000 EUR	.	245 4 560	282 5 132	4
1419 42 700	- gewirkt oder gestrickt oder aus Stücken (ohne solche aus Streifen) von Spitzen, Filz oder anderen Spinnstoffzeugnissen hergestellt, auch ausgestattet; Haarnetze, aus Stoffen aller Art, auch ausgestattet	1000 St 1000 EUR	17 185 13 417	16 677 16 586	16 435 14 831	9
1419 43 000	Andere Kopfbedeckungen (ohne Sicherheitskopfbdeckungen und ohne solche aus Kautschuk oder Kunststoff); Bänder, Innenfutter, Bezüge, Gestelle, Schirme und Kinnbänder, für Kopfbedeckungen	1000 EUR	.	.	.	4
	Pelzwaren					
	Bekleidung, Bekleidungszubehör u.a. Waren, aus Pelzfellen (ohne Hüte u.a. Kopfbedeckungen)					
1420 10 300	- Bekleidung und Bekleidungszubehör aus Pelzfellen	1000 EUR	.	-	-	-
1420 10 900	- Andere Waren aus Pelzfellen	1000 EUR	.	.	.	2

Melde-Nr.	Bezeichnung	Einheit	2013	2014	2015	2015 Anzahl der Unternehmen
1	2	3	4	5	6	7
	Bekleidung aus gewirktem oder gestricktem Stoff Strumpfwaren Strumpfhosen, Strümpfe, Kniestrümpfe, Socken und andere Strumpfwaren (einschl. Krampfaderstrümpfen) aus Gewirken und Gestriicken - Strumpfhosen, aus Gewirken und Gestriicken					
1431 10 330	- - aus synthetischen Chemiefasern, mit einem Titer der einfachen Garne von weniger als 67 dtex	1000 St 1000 EUR	. 19 295	2
1431 10 350	- - aus synthetischen Chemiefasern, mit einem Titer der einfachen Garne von 67 dtex oder mehr	1000 St 1000 EUR	- -	1
1431 10 370	- - aus anderen Spinnstoffen	1000 St 1000 EUR	3 471 4 598	3 539 5 223	2 544 4 051	5
1431 10 500	- Damenstrümpfe (einschl. Kniestrümpfen) mit einem Titer der einfachen Garne von weniger als 67 dtex	1000 Paar 1000 EUR	38 427 18 942	38 531 19 983	37 062 18 107	5
1431 10 902	- - Andere Strumpfwaren (einschl. Krampfaderstrümpfen) - - Herrenstrümpfe und Socken	1000 Paar 1000 EUR	11 650 18 577	11 539 19 224	9 793 17 451	9
1431 10 906	- - Kinderstrümpfe und Socken	1000 Paar 1000 EUR	2 005 2 083	1 908 2 348	1 355 1 792	6
1431 10 909	- - Andere Strumpfwaren (z.B. Krampfaderstrümpfe)	1000 Paar 1000 EUR	18 869 388 586	20 054 417 550	23 024 440 196	13
	Bekleidung a.n.g., aus Gewirken oder Gestriicken Pullover, Strickjacken, Westen u.ä. Waren (einschl. Unterziehpullis), aus Gewirken oder Gestriicken - Pullover, Strickjacken, Westen u.ä. Waren aus Wolle oder feinen Tierhaaren					
1439 10 310	- - für Männer oder Knaben	1000 St 1000 EUR	. 2 226	45 1 877	. 2 138	7
1439 10 320	- - für Frauen oder Mädchen	1000 St 1000 EUR	113 7 616	194 15 635	179 13 008	10
1439 10 330	- - Pullover mit einem Anteil von 50 GHT oder mehr und mit einem Stückgewicht von 600g oder mehr	1000 St 1000 EUR	- -	-
1439 10 530	- Unterziehpullis - - aus Baumwolle	1000 St 1000 EUR	- -	- -	- -	-
1439 10 550	- - aus Chemiefasern	1000 St 1000 EUR	. .	- -	. .	1
1439 10 610	- - Andere Pullover, Strickjacken, Westen u.ä. Waren aus Baumwolle - - für Männer oder Knaben	1000 St 1000 EUR	2 46	1 31	1 45	3
1439 10 620	- - für Frauen oder Mädchen	1000 St 1000 EUR	647 18 933	706 18 716	750 22 890	8
1439 10 710	- - Pullover, Strickjacken, Westen u.ä. Waren aus Chemiefasern - - für Männer oder Knaben	1000 St 1000 EUR	31 814	3
1439 10 720	- - für Frauen oder Mädchen	1000 St 1000 EUR	989 15 858	820 14 701	749 13 105	7
1439 10 900	- Pullover, Strickjacken, Westen u.ä. Waren aus anderen Spinnstoffen	1000 St 1000 EUR	5
1499 99 000	Veredlung von Erzeugnissen dieser Güterabteilung (ohne Bekleidung aus textilen Stoffen)	1000 EUR	597	3

Melde-Nr.	Bezeichnung	Einheit	2013	2014	2015	2015 Anzahl der Unternehmen
1	2	3	4	5	6	7
1511 10 300	Leder und Lederwaren (ohne Bekleidung und Schuhe) Leder und Lederfaserstoff; zugerichtete und gefärbte Felle Gegerbte und zugerichtete Pelzfelle - Ganze Pelzfelle, auch ohne Kopf, Schwanz oder Klauen, nicht zusammengesetzt, von Kaninchen, Hasen oder Astrachan-, Karakul-, Persianer-, Breitschwanz- u.ä. Lämmern, von indischen, chinesischen, mongolischen oder tibetanischen Lämmern	1000 St 1000 EUR	- -	- -	- -	- -
1511 10 500	- Andere Pelzfelle (einschl. Köpfen, Schwänzen, Klauen u.a. Teilen, Abfällen und Überresten, auch zusammengesetzt	1000 EUR	.	.	.	2
1511 21 000	Sämschleder; Lackleder und folienkaschierte Lackleder; metallisierte Leder Sämschleder (einschl. Neusämschleder) darunter zum Absatz bestimmt	1000 m ² 1000 m ² 1000 EUR	* - -	- - -	- - -	- - -
1511 22 000	Lackleder und folienkaschierte Leder; metallisierte Leder darunter zum Absatz bestimmt	1000 m ² 1000 m ² 1000 EUR	* - -	- - -	- - -	- - -
1511 31 000	Rind- und Kalbleder, Rossleder und Leder von anderen Einhufern, enthaart Rind- und Kalbleder, enthaart, aus ganzen Häuten darunter zum Absatz bestimmt	t t 1000 EUR	* . 7 313	. . 10 025 200 294	. . 8 981 182 616	7 6
1511 32 001	Rind- und Kalbleder, enthaart, nicht aus ganzen Häuten - für Möbel oder Kraftfahrzeuge darunter zum Absatz bestimmt	t t 1000 EUR	* . 6 204 160 255	. . 6 590 183 304	. . 5 493 171 585	4 4
1511 32 009	- Andere Rind- und Kalbleder, enthaart, nicht aus ganzen Häuten darunter zum Absatz bestimmt	t t 1000 EUR	* . 551	. . 722	. . 532	5 4
1511 33 000	Rossleder und Leder von anderen Einhufern, enthaart darunter zum Absatz bestimmt	t t 1000 EUR	* - -	. . 20 265	. . 15 559	1 1
1511 41 300	Schaf- oder Lammlleder, Ziegen- oder Zickelleder, Leder von Schweinen, enthaart Schaf- oder Lammlleder, enthaart - nur gegerbt, nicht zugerichtet, auch gespalten darunter zum Absatz bestimmt	t t 1000 EUR	* - -	- - -	- - -	- - -
1511 41 500	- Schaf- und Lammlleder, nach dem Gerben zugerichtet; Pergament- oder Rohhautleder darunter zum Absatz bestimmt	1000 m ² 1000 m ² 1000 EUR	* - -	- - -	- - -	- - -
1511 42 300	Ziegen- oder Zickelleder, enthaart - nur gegerbt, nicht zugerichtet, auch gespalten darunter zum Absatz bestimmt	t t 1000 EUR	* - -	- - -	- - -	- - -
1511 42 500	- Ziegen- oder Zickelleder, nach dem Gerben zugerichtet, Pergament- oder Rohhautleder darunter zum Absatz bestimmt	1000 m ² 1000 m ² 1000 EUR	* - -	- - -	- - -	- - -
1511 43 300	Leder von Schweinen, enthaart - nur gegerbt, nicht zugerichtet, auch gespalten darunter zum Absatz bestimmt	t t 1000 EUR	* - -	- - -	- - -	- - -
1511 43 500	- nach dem Gerben zugerichtet; Pergament- oder Rohhautleder darunter zum Absatz bestimmt	1000 m ² 1000 m ² 1000 EUR	* - -	- - -	- - -	- - -
1511 51 000	Leder von anderen Tieren; rekonstituiertes Leder, auf der Grundlage von Leder oder Leder- fasern hergestellt Leder von Kriechtieren u.a. Tieren, enthaart darunter zum Absatz bestimmt	t t 1000 EUR	* - -	- - -	- - -	- - -

3 Produktion nach Güterarten - Deutschland

Melde-Nr.	Bezeichnung	Einheit	2013	2014	2015	2015 Anzahl der Unternehmen
1	2	3	4	5	6	7
1511 52 000	Rekonstituiertes Leder auf der Grundlage von Leder oder Lederfasern hergestellt, in Platten, Blättern oder Streifen, auch in Rollen darunter zum Absatz bestimmt	1000 m ² 1000 m ² 1000 EUR	.	.	10 598 10 598 32 579	3 3
	Lederwaren (ohne Lederbekleidung und Schuhe) Sattlerwaren; Reiseartikel; Handtaschen u.ä. Behältnisse; andere Waren aus Leder					
1512 11 000	Sattlerwaren für alle Tiere (einschl. Zugtauen, Leinen, Kniekappen, Maulkörben, Satteldecken, Satteltaschen, Hundedecken u.dgl.), aus Stoffen aller Art	1000 EUR	38 932	37 145	38 716	14
	Reiseartikel, Handtaschen u.ä. Behältnisse, aus Stoffen aller Art; Reisezusammenstellungen zur Körperpflege, zum Nähen, zum Reinigen von Schuhen oder Kleidung - Reisekoffer, Handkoffer, Kosmetikkoffer und Dokumentenkoffer, Aktentaschen, Schulranzen u.ä. Behältnisse					
1512 12 103	- - aus Leder oder rekonstituiertem Leder	1000 St 1000 EUR	239 8 693	288 9 600	263 9 329	7
1512 12 105	- - aus textilen Geweben oder anderem Material	1000 St 1000 EUR	544 31 411	460 27 439	442 25 995	7
1512 12 200	- Handtaschen, auch mit Schulterriemen (einschl. solcher ohne Handgriffe)	1000 St 1000 EUR	.	.	.	3
1512 12 300	- Kleinlederwaren (Taschen- oder Handtaschenartikel)	1000 EUR	8 322	7 913	8 345	10
1512 12 500	- Reisetaschen, Toilettetaschen, Rucksäcke, Taschen für Sportartikel, Behältnisse für Musikinstrumente u.ä. Behältnisse	1000 EUR	57 491	59 274	62 991	17
1512 12 700	- Zusammenstellungen für die Reise (Necessaires) von Waren zur Körperpflege, zum Nähen oder Reinigen von Schuhen oder Bekleidung	1000 St 1000 EUR	- -	- -	- -	-
1512 13 000	Uhrarmbänder und Teile dafür (ohne solche aus Metallen)	1000 St 1000 EUR	. 6 908	. 7 909	2 020 12 670	5
	Andere Waren aus Leder oder rekonstituiertem Leder (einschl. Waren zu technischen Zwecken), a.n.g.					
1512 19 300	- zu technischen Zwecken	t 1000 EUR	1 445 31 510	4
1512 19 600	- Andere Waren	1000 EUR	70 341	62 812	65 409	12
	Schuhe					
1520 11 000	Wasserdichte Schuhe mit Laufsohlen und Oberteil aus Kautschuk oder Kunststoff	1000 Paar 1000 EUR	.	-	-	-
	Andere Schuhe mit Laufsohlen und Oberteil aus Kautschuk oder Kunststoff					
1520 12 100	- Sandalen	1000 Paar 1000 EUR	.	.	.	1
	- Andere Schuhe, mit Oberteil aus Kautschuk oder Kunststoff					
1520 12 310	- - Straßenschuhe (Stiefel, Stiefeletten, Halbschuhe)	1000 Paar 1000 EUR	- -	- -	- -	-
1520 12 370	- - Pantoffeln und andere Hausschuhe	1000 Paar 1000 EUR	.	.	.	1
	Schuhe mit Oberteil aus Leder (ohne Sportschuhe, Schuhe mit einem Metallschutz in der Vorderkappe und andere Schuhe a.n.g.)					
1520 13 300	- mit einer Hauptsohle aus Holz, weder mit Innensohle noch mit einem Metallschutz in der Vorderkappe, mit Oberteil aus Leder	1000 Paar 1000 EUR	.	.	.	1

3 Produktion nach Güterarten - Deutschland

Melde-Nr.	Bezeichnung	Einheit	2013	2014	2015	2015 Anzahl der Unternehmen
1	2	3	4	5	6	7
1520 13 510	- Schuhe mit Laufsohlen aus Kautschuk, Kunststoff, Leder oder rekonstituiertem Leder (ohne Sandalen und Hausschuhe) - - für Männer	1000 Paar 1000 EUR	1 532 71 928	1 818 88 338	1 629 84 733	11
1520 13 522	- - für Frauen; Schuhe, die nicht als Männer- oder Frauenschuhe erkennbar sind (sog. Unisex-Schuhe) - - - für Frauen	1000 Paar 1000 EUR	2 465 128 553	2 278 119 841	1 914 107 533	12
1520 13 529	- - - Unisex-Schuhe	1000 Paar 1000 EUR	800 67 428	. 52 706	. 57 891	4
1520 13 530	- - für Kinder	1000 Paar 1000 EUR	3
1520 13 610	- Sandalen - - für Männer	1000 Paar 1000 EUR	292 .	287 10 958	227 9 465	4
1520 13 620	- - für Frauen, einschl. Sandalen, die nicht als Männer- oder Frauensandalen erkennbar sind (sog. Unisex-Sandalen)	1000 Paar 1000 EUR	9 598 54 455	. 205 792	. .	7
1520 13 630	- - für Kinder	1000 Paar 1000 EUR	2
1520 13 700	- Pantoffeln u.a. Hausschuhe	1000 Paar 1000 EUR	1
1520 13 800	- Andere Schuhe mit Oberteil aus Leder oder rekonstituiertem Leder und Laufsohlen aus Holz, Kork oder aus anderen Stoffen	1000 Paar 1000 EUR	- -	- -	- -	-
1520 14 440	Schuhe mit Oberteil aus Spinnstoffen (ohne Sportschuhe) - Pantoffeln u.a. Hausschuhe; Schuhe mit Oberteil aus Spinnstoffen - - Pantoffeln u.a. Hausschuhe	1000 Paar 1000 EUR	367 3 427	309 3 212	307 3 246	5
1520 14 450	- - Schuhe mit Laufsohlen aus Kautschuk, Kunststoff, aus Leder oder rekonstituiertem Leder	1000 Paar 1000 EUR	1
1520 14 460	- - Andere Schuhe mit Oberteil aus Spinnstoffen mit Laufsohlen aus Holz, Kork und Stoffen a.n.g.	1000 Paar 1000 EUR	- -	- -	- -	-
1520 21 000	Sportschuhe Sportschuhe; Tennis-, Basketball-, Turn-, Trainings- u.ä. Schuhe, mit Laufsohlen aus Kautschuk oder Kunststoff und Oberteil aus Spinnstoffen	1000 Paar 1000 EUR	. 5 384	. 5 396	. 4 798	3
1520 29 000	Andere Sportschuhe (ohne Schlittschuhe und Rollschuhe)	1000 Paar 1000 EUR	930 28 266	891 26 706	875 27 792	5
1520 31 200	Sicherheitsschuhe u.a. Schuhe, a.n.g. Schuhe mit einem Metallschutz in der Vorderkappe - mit Laufsohlen oder Oberteil aus Kautschuk oder Kunststoff (einschl. wasserdichte Schuhe)	1000 Paar 1000 EUR	- -	- -	- -	-
1520 31 500	- mit Oberteil aus Leder und mit Laufsohlen aus Kautschuk, Kunststoff oder Leder	1000 Paar 1000 EUR	4 771 230 216	4 967 248 872	5 370 272 990	11
1520 32 000	Andere Schuhe, a.n.g.	1000 Paar 1000 EUR	1
1520 40 200	Schuhteile aus Leder; Einlegesohlen, Fersenstücke u.ä. herausnehmbare Waren; Gamaschen u.ä. Waren sowie Teile davon Schuhoberteile und Teile dafür (ohne Verstärkungen) - aus Leder	1000 EUR	31 366	42 109	39 758	5
1520 40 500	- aus anderen Stoffen	1000 EUR	1
1520 40 800	- Andere Schuhteile, Einlegesohlen u.ä. herausnehmbare Ware, Gamaschen u.ä. Waren sowie Teile dafür (ohne solche aus Holz) aus anderen Stoffen	1000 EUR	51 464	57 410	54 762	15
1599 99 000	Veredlung von Erzeugnissen dieser Güterabteilung	1000 EUR	29 764	.	.	4

3 Produktion nach Güterarten - Deutschland

Melde-Nr.	Bezeichnung	Einheit	2013	2014	2015	2015 Anzahl der Unternehmen
1	2	3	4	5	6	7
	Holz sowie Holz- und Korkwaren (oh. Möbel); Flecht- und Korbmacherwaren					
1610 10 100	Holz, gesägt und gehobelt - Bahnschwellen aus Holz, nicht imprägniert	m ³ m ³ 1000 EUR	* 26 581 26 581 8 149	22 497 22 497 7 063	6 828 6 828 1 823	7 7
	darunter zum Absatz bestimmt					
1610 10 330	- Nadelholz, in der Längsrichtung gesägt oder gesäumt, gemessert oder geschält, mit einer Dicke von mehr als 6 mm	m ³ m ³ 1000 EUR	* 2 973 565 2 910 873 815 199	2 896 367 2 836 731 778 924	3 011 072 2 957 121 813 972	104 102
	- - gehobelt oder geschliffen (auch keilverzinkt)					
1610 10 350	- - Fichten- oder Tannenschnittholz, 'Picea abies Karst.', 'Abies alba Mill.'	m ³ m ³ 1000 EUR	* 13 953 513 11 462 123 2 028 055	14 223 226 11 678 571 2 086 277	13 687 636 11 215 341 1 990 872	211 209
	darunter zum Absatz bestimmt					
1610 10 370	- - Kieferschnittholz, 'Pinus sylvestris L.'	m ³ m ³ 1000 EUR	* 1 967 150 1 277 164 226 666	2 063 751 1 294 140 237 048	2 149 420 1 295 461 233 306	56 55
	darunter zum Absatz bestimmt					
1610 10 390	- - Anderes Nadel-schnittholz (z.B. Lärche, Douglasie, Weymouthkiefer/Strobe)	m ³ m ³ 1000 EUR	* 1 534 138 1 480 179 298 079	1 577 572 1 523 086 318 360	1 585 351 1 514 675 313 873	38 37
	darunter zum Absatz bestimmt					
1610 10 502	- Eichen-, Buchen- u.a. nicht- tropisches Laubholz, in der Längs- richtung gesägt oder gesäumt, gemessert oder geschält, mit einer Dicke von mehr als 6 mm (ohne Tropenholz und Blöcke, Stäbe und Frieze für Parkett aus Eichenholz)	m ³ m ³ 1000 EUR	* 479 173 453 069 131 411	447 504 421 948 127 644	466 298 440 315 141 278	28 26
	- - gehobelt oder geschliffen, aus and. nichttropischen Laubholz					
1610 10 504	darunter zum Absatz bestimmt	m ³ m ³ 1000 EUR	* 43 654 10 244	49 810 11 293	68 168 13 292	5 5
	- - anders bearbeitet (z.B. nur gesägt, gesäumt, gemessert, geschält), aus Eichen- und Buchenholz	m ³ m ³ 1000 EUR	* 483 818 447 949 134 417	492 294 454 638 136 509	498 017 468 516 145 594	72 68
	darunter zum Absatz bestimmt					
1610 10 508	- - anders bearbeitet (z.B. nur gesägt, gesäumt, gemessert, geschält), aus anderem nicht- tropischen Laubholz	m ³ m ³ 1000 EUR	* 24 641 22 638 8 780	25 167 20 888 8 182	20 866 18 539 7 310	21 20
	darunter zum Absatz bestimmt					
1610 10 710	- Tropenholz, in der Längsrichtung gesägt oder gesäumt, gemessert oder geschält, mit einer Dicke von mehr als 6 mm; Stäbe und Frieze für Parkett aus Eichenholz, gehobelt, nicht zusammengesetzt, über 6 mm Dicke	m ³ m ³ 1000 EUR	* . . 671	. 230 445	. 169 323	4 4
	darunter zum Absatz bestimmt					
1610 10 770	- - Stäbe und Frieze für Parkett aus Eichenholz, gehobelt, nicht zusammengesetzt, mit einer Dicke von mehr als 6 mm	m ² m ² 1000 EUR	* 212 396 212 396 6 492	164 303 164 303 5 015	158 434 158 434 5 098	5 5
	darunter zum Absatz bestimmt					
	Holz (einschl. Stäbe und Frieze für Parkett, nicht zusammengesetzt, Leisten und Stangen), entlang einer oder mehrerer Kanten, Enden oder Flächen profiliert					
1610 21 103	- Nadelholz, entlang einer oder mehreren Kanten profiliert, auch gehobelt, geschliffen oder keilverzinkt	1000 m 1000 m 1000 EUR	* 123 516 168 637	99 952 149 900	93 214 141 794	27 27
	- - Leisten					
	darunter zum Absatz bestimmt					

3 Produktion nach Güterarten - Deutschland

Melde-Nr.	Bezeichnung	Einheit	2013	2014	2015	2015 Anzahl der Unternehmen
1	2	3	4	5	6	7
1610 21 109	- - Anderes Nadelholz darunter zum Absatz bestimmt	m ³ m ³ 1000 EUR	* 1 732 925 113 159	. 2 042 506 133 964	. 2 009 949 130 627	19 19
	- Laubholz, entlang einer oder mehreren Kanten profiliert, auch gehobelt, geschliffen oder keilverzinkt (einschl. Stäbe und Friese für Parkett; nicht zusammengesetzt)					
1610 21 504	- - Leisten und anderes Laubholz (ohne Stäbe und Friese für Parkett) darunter zum Absatz bestimmt	1000 m 1000 m 1000 EUR	* 20 413 54 103	. 22 276 61 433	. 24 387 69 725	24 24
1610 21 507	- - Stäbe und Friese für Parkett aus Laubholz (ohne solche aus Eiche, nur gehobelt), nicht zusammengesetzt darunter zum Absatz bestimmt	m ² m ² 1000 EUR	* 105 788 105 788 3 136	. 111 708 3 290	. 91 586 2 603	5 5
1610 22 000	Holzwolle; Holzmehl	1000 EUR	.	.	160 427	28
	Holz in Form von Plättchen oder Schnitzeln					
1610 23 030	- aus Nadelholz darunter zum Absatz bestimmt	t t 1000 EUR	* 6 064 149 5 744 723 329 449	. 6 225 488 5 846 984 318 986	. 6 028 479 5 675 593 291 533	138 134
1610 23 050	- aus anderem Holz darunter zum Absatz bestimmt	t t 1000 EUR	* 300 855 300 855 11 252	. 269 632 11 361	. 322 019 13 617	14 13
1610 31 160	Rohholz, auch entrindet, vom Splint befreit oder zwei- oder vierseitig grob zugerichtet, mit Farbe, Beize, Kreosot oder anderen Konservierungsmitteln behandelt	m ³ 1000 EUR	67 692 19 853	76 073 20 370	77 659 19 316	13
1610 32 000	Bahnschwellen aus Holz, imprägniert	m ³ 1000 EUR	30 788 16 986	25 662 13 832	27 422 14 720	5
1610 39 000	Anderes Rohholz (einschl. gespaltener Pfähle und Pflöcke)	m ³ 1000 EUR	.	.	11 065 3 851	4
1610 91 000	Trocknen, Imprägnieren oder chemisches Behandeln von Holz	1000 EUR	12 373	14 102	11 125	32
	Furnier-, Sperrholz-, Holzfasern- und Holzspanplatten					
	Sperrholz, furniertes Holz und ähnliches Lagenholz; Spanplatten und ähnliche Platten, aus Holz oder anderen holzigen Stoffen					
1621 11 000	Sperrholz, furniertes Holz und ähnliches Lagenholz, aus Bambus darunter zum Absatz bestimmt	m ³ m ³ 1000 EUR	*	2 2
	Anderes Sperrholz, furniertes Holz und ähnliches Lagenholz					
	- aus Furnieren, mit einer Dicke von 6 mm oder weniger (Furnierplatten)					
1621 12 110	- - mit mindestens einer äußeren Lage aus tropischem Holz darunter zum Absatz bestimmt	m ³ m ³ 1000 EUR	*	250 250 .	3 3
1621 12 140	- - mit mindestens einer äußeren Lage aus anderem Holz als Nadelholz darunter zum Absatz bestimmt	m ³ m ³ 1000 EUR	* 18 213 18 213 34 334	18 220 18 220 32 689	. . .	6 6
1621 12 170	- - Anderes Sperrholz, ausschl. aus Furnieren, mit einer Dicke von 6 mm oder weniger darunter zum Absatz bestimmt	m ³ m ³ 1000 EUR	*	2 2
	- Furniertes Holz und ähnliches Lagenholz mit Block-, Stab-, Stäbchen- oder Streifenholzmittellage (Tischlerplatten)					
1621 12 211	- - aus Laubholz darunter zum Absatz bestimmt	m ³ m ³ 1000 EUR	*	5 5
1621 12 213	- - aus Nadelholz darunter zum Absatz bestimmt	m ³ m ³ 1000 EUR	* . . 34 071 19 687	2 2
	- Anderes furniertes Holz u.ä. Lagenholz					
1621 12 241	- - Spanplatten, furniert darunter zum Absatz bestimmt	m ³ m ³ 1000 EUR	* 3 701 4 398	. 2 709 3 765	. 1 447 2 011	6 6

3 Produktion nach Güterarten - Deutschland

Melde-Nr.	Bezeichnung	Einheit	2013	2014	2015	2015 Anzahl der Unternehmen	
1	2	3	4	5	6	7	
1621 12 249	- - Anderes furniertes Holz und ähnliches Lagenholz	m ³	*	37 034	425 671	451 756	10
	darunter zum Absatz bestimmt	m ³		37 034	425 671	451 756	10
		1000 EUR		63 219	212 109	221 922	
	Spanplatten und ähnliche Platten, aus Holz oder anderen holzigen Stoffen, auch mit Harz o.a. organischen Bindemitteln hergestellt						
	- aus Holz						
1621 13 131	- - Spanplatten, roh oder nur geschliffen	m ³	*	4 264 650	4 233 616	4 087 060	18
	darunter zum Absatz bestimmt	m ³		3 004 302	2 982 837	2 807 324	18
		1000 EUR		483 573	506 711	495 646	
1621 13 132	- - Spanplatten, mit Hochdruckschichtpressstoffen mit Dekorschicht beschichtet	m ³	*	.	.	349 280	11
	darunter zum Absatz bestimmt	m ³		447 101	364 138	349 280	11
		1000 EUR		274 732	252 962	243 817	
1621 13 133	- - Spanplatten, mit melaminharzgetränkten Papierlagen beschichtet	m ³	*	.	.	.	18
	darunter zum Absatz bestimmt	m ³		2 170 412	2 315 099	2 373 648	18
		1000 EUR		599 374	634 246	645 442	
	- - Oriented strand board-Platten (OSB)						
1621 13 161	- - - roh/unbearbeitet	m ³	*	.	.	.	2
	darunter zum Absatz bestimmt	m ³		.	.	.	1
		1000 EUR		.	.	.	
1621 13 163	- - - bearbeitet	m ³	*	1 253 005	1 142 916	1 206 014	4
	darunter zum Absatz bestimmt	m ³		1 253 005	1 142 916	1 206 014	4
		1000 EUR		312 174	276 002	257 199	
1621 13 190	- - Waferboard-Platten und ähnliche Platten, aus Holz (ohne Spanplatten und Oriented strand board-Platten)	m ³	*	.	.	.	1
	darunter zum Absatz bestimmt	m ³		.	.	.	1
		1000 EUR		.	.	.	
1621 13 500	- Spanplatten und ähnliche Platten aus holzigen Stoffen (z.B. Bambus, Getreidestroh, Flachs- oder Hanfabfällen)	m ³	*	.	.	.	4
	darunter zum Absatz bestimmt	m ³		31 661	36 068	35 966	3
		1000 EUR		14 339	18 209	18 777	
	Faserplatten aus Holz oder anderen holzigen Stoffen, auch mit Harz o.a. organischen Stoffen hergestellt						
	- Mitteldichte Faserplatten (MDF)						
	- - Dünn-MDF-Platten, mit einer Dicke von 5 mm oder weniger						
1621 14 231	- - - roh/geschliffen	m ³	*	.	.	.	3
	darunter zum Absatz bestimmt	m ³		46 012	.	14 591	3
		1000 EUR		12 558	4 399	4 663	
1621 14 239	- - - anders bearbeitet	m ³	*	208 834	216 797	.	5
	darunter zum Absatz bestimmt	m ³		208 834	216 797	224 113	5
		1000 EUR		102 581	107 657	110 151	
	- - Leicht-MDF-Platten, mit einer Dicke von mehr als 5 mm bis 9 mm, mit einer Dichte von weniger als 650 kg/m ³						
1621 14 261	- - - roh/geschliffen	m ³	*	.	.	.	1
	darunter zum Absatz bestimmt	m ³		.	.	.	1
		1000 EUR		.	.	.	
1621 14 269	- - - anders bearbeitet	m ³	*	-	-	-	-
	darunter zum Absatz bestimmt	m ³		-	-	-	-
		1000 EUR		-	-	-	
	- - MDF-Möbelplatten, mit einer Dicke von mehr als 9 mm, mit einer Dichte von 650 kg/m ³ oder mehr bis einschließlich 800 kg/m ³						
1621 14 291	- - - roh/geschliffen	m ³	*	769 789	816 486	836 663	8
	darunter zum Absatz bestimmt	m ³		577 450	614 362	621 994	8
		1000 EUR		126 190	137 733	137 458	
1621 14 299	- - - anders bearbeitet	m ³	*	331 393	332 061	312 670	8
	darunter zum Absatz bestimmt	m ³		331 393	332 061	312 670	8
		1000 EUR		116 645	117 222	113 518	
	- HDF-Platten, mit einer Dichte von mehr als 800 kg/m ³						
1621 14 431	- - roh/geschliffen	m ³	*	2 284 077	2 274 408	2 313 219	9
	darunter zum Absatz bestimmt	m ³		1 820 968	1 865 004	1 886 018	8
		1000 EUR		460 730	470 854	469 917	
1621 14 439	- - Laminatböden	m ²	*	199 667 127	186 614 089	183 189 728	13
	darunter zum Absatz bestimmt	m ²		199 667 127	186 614 089	183 189 728	13
		1000 EUR		967 160	894 901	890 744	
1621 14 460	- Andere Faserplatten, mit einer Dichte von mehr als 500 kg/m ³ bis einschließlich 800 kg/m ³	m ³	*	.	.	.	5
	darunter zum Absatz bestimmt	m ³		.	.	.	5
		1000 EUR		.	.	.	

3 Produktion nach Güterarten - Deutschland

Melde-Nr.	Bezeichnung	Einheit	2013	2014	2015	2015 Anzahl der Unternehmen
1	2	3	4	5	6	7
1621 14 491	- Andere Faserplatten, mit einer Dichte von 500 kg/m ³ oder weniger u.ä. Erzeugnisse - - aus Holz-Polymer-Werkstoffen, z.B. Terrassendielen darunter zum Absatz bestimmt	t t 1000 EUR	. * 69 077 99 327	. . 71 264 103 068	. . 65 976 87 007	10 10
1621 14 499	- - Andere Faserplatten mit einer Dichte von 500 kg/m ³ oder weniger u.ä. Plattenwerkstoffe, z.B. auf der Basis von Stroh, Flachs, Hanf darunter zum Absatz bestimmt	m ³ m ³ 1000 EUR	. *	2 2
1621 21 130	Furnierblätter oder Blätter für Sperrholz (auch zusammengefügt) u.a. Holz, in der Längsrichtung gesägt, gemessert oder geschält, mit einer Dicke von 6 mm oder weniger - keilverzinkt, gehobelt, geschliffen und Brettchen zum Herstellen von holzgefassten Stiften darunter zum Absatz bestimmt	m ³ m ³ 1000 EUR	. * . 9 486	. . . 7 055	3 3
1621 21 180	- Andere Furnierblätter oder Blätter, mit einer Dicke von 6 mm oder weniger darunter zum Absatz bestimmt	m ³ m ³ 1000 EUR	. * 103 575 55 627 63 086	. . 97 695 51 167 54 928	. . 89 599 45 083 55 796	18 14
1621 22 000	Verdichtetes Holz in Blöcken, Platten, Brettern oder Profilen darunter zum Absatz bestimmt	m ³ m ³ 1000 EUR	. * . 51 739	. . . 57 478	. . . 64 378	5 5
1621 91 000	Veredlung von Sperrholz, furniertem Holz u.ä. Lagenholz, Span- u.ä. Platten und Faserplatten	1000 EUR	209 600	219 943	252 337	17
1622 10 300	Parkettböden - Parketttafeln für Mosaikfußböden	1000 m ² 1000 EUR	302 6 029	467 9 039	335 7 094	6
1622 10 600	- Andere Parketttafeln	1000 m ² 1000 EUR	9 757 233 969	7 543 183 246	7 071 174 741	17
1623 11 100	Fenster, Fenstertüren, Rahmen und Verkleidungen dafür, Türen und Türrahmen, -verkleidungen und -schwelle, aus Holz - Fenster, Fenstertüren, Rahmen und Verkleidungen dafür	St 1000 EUR	2 237 975 866 462	2 190 531 840 006	1 761 163 806 801	233
1623 11 501	- Türen und Rahmen dafür, Türverkleidungen (auch Türschwelle) - - Türblätter	St 1000 EUR	6 336 881 770 394	6 545 931 788 938	6 772 017 831 753	176
1623 11 505	- - Türzargen, Türverkleidungen (auch Türschwelle)	St 1000 EUR	4 794 741 337 852	4 861 370 348 082	5 166 337 376 283	96
1623 12 000	Verschalungen für Betonarbeiten, Schindeln ("shingles" und "shakes"), aus Holz	1000 m ² 1000 EUR	16 801 131 011	18 079 138 708	19 719 150 575	8
1623 19 001	Andere Bautischler- und Zimmermannsarbeiten aus Holz, a.n.g. - Holzleimbauteile darunter zum Absatz bestimmt	m ³ m ³ 1000 EUR	1 158 708 * 1 071 106 471 889	751 207 664 872 321 904	798 417 701 753 337 920	29 29
1623 19 003	- Wandelemente	m ³ 1000 EUR	173 360 91 492	156 339 90 991	203 052 106 711	23
1623 19 005	- Treppen	St 1000 EUR	91 328 124 154	93 166 126 445	92 474 128 363	58
1623 19 007	- Saunakabinen	St 1000 EUR	16 023 75 549	15 193 76 435	14 933 78 389	13
1623 19 009	- Andere Bautischler- und Zimmermannsarbeiten aus Holz, a.n.g.	1000 EUR	840 158	877 768	926 903	187
1623 20 003	Vorgefertigte Gebäude aus Holz - Ein- und Zweifamilienhäuser	m ² St 1000 EUR	1 157 407 8 403 1 549 615	1 138 689 8 496 1 596 432	1 144 325 8 322 1 662 442	38 38
1623 20 005	- Andere Wohn- und Betriebsgebäude	m ² St 1000 EUR	138 788 452 61 224	117 542 426 54 152	120 970 380 48 089	10 10
1623 20 009	- Andere Gebäude (z.B. Gartenhäuser)	m ² St 1000 EUR	818 116 99 237 154 450	785 511 95 384 169 616	788 047 101 948 158 036	23 23

3 Produktion nach Güterarten - Deutschland

Melde-Nr.	Bezeichnung	Einheit	2013	2014	2015	2015 Anzahl der Unternehmen
1	2	3	4	5	6	7
	Verpackungsmittel, Lagerbehälter und Ladungsträger, aus Holz					
	Flachpaletten; Palettenaufsatzwände; Boxpaletten u.a. Ladungsträger, aus Holz					
1624 11 330	- Flachpaletten; Palettenaufsatzwände	1000 St 1000 EUR	80 951 607 876	86 152 657 639	90 621 683 710	137
1624 11 350	- Boxpaletten u.a. Ladungsträger	1000 St 1000 EUR	6 721 58 508	7 448 64 529	7 967 70 029	12
1624 12 000	Fässer, Tröge, Bottiche, Kübel u.a. Böttcherwaren, Teile dafür (einschl. Fassstäbe)	m ³ 1000 EUR	. 536	. 430	. .	3
	Andere Verpackungsmittel und Teile dafür, aus Holz					
	- Kisten, Kistchen, Verschlüge, Trommeln u.ä. Verpackungsmittel					
1624 13 201	- - ganz oder teilweise aus furniertem Holz oder Sperrholz hergestellt	m ³ 1000 EUR	797 831 283 337	823 171 261 017	869 906 281 713	77
1624 13 209	- - aus anderem Holz hergestellt	m ³ 1000 EUR	563 379 202 401	598 833 206 567	620 643 219 321	82
1624 13 500	- Kabeltrommeln	m ³ 1000 EUR	45 169 17 478	70 284 26 439	75 796 .	7
	Holzwaren a.n.g.; Kork-, Flecht- und Korbmacherwaren (ohne Möbel)					
	Werkzeuge, Werkzeugfassungen, -griffe und -stiele; Fassungen, Griffe und Stiele für Besen, Bürsten und Pinsel; Blöcke für die Herstellung von Tabakpfeifen; Schuhformen, -leisten und -spanner, aus Holz					
1629 11 300	- Werkzeuge, Werkzeugfassungen, -griffe und -stiele; Fassungen, Griffe und Stiele für Besen, Bürsten und Pinsel; Schuhformen, -leisten und -spanner, aus Holz	1000 EUR	21 650	27 494	21 172	9
1629 11 800	- Pfeifenrohformen aus Wurzelholz oder anderem Holz	1000 EUR	-	-	-	
1629 12 000	Holzwaren zur Verwendung bei Tisch oder in der Küche	1000 EUR	.	.	.	2
1629 13 000	Hölzer mit Einlegearbeit (Intarsien oder Marketerie); Kästen für Schmuck oder Besteck, Statuetten und andere Ziergegenstände, Innenausstattungsgegenstände (ohne Möbel), aus Holz	1000 EUR	39 001	41 616	44 798	19
	Holzrahmen für Bilder, Fotografien, Spiegel u.ä.; andere Waren aus Holz, a.n.g.					
1629 14 100	- Schuhteile aus Holz	1000 EUR	.	.	.	1
1629 14 200	- Holzrahmen für Bilder, Fotografien, Spiegel u.ä.	1000 EUR	19 998	21 255	17 731	9
	- Andere Holzwaren					
1629 14 905	- - Säрге	St 1000 EUR	135 487 25 245	123 317 23 266	116 741 20 031	13
1629 14 907	- - Griffe und Knäufe für Schirme, Stöcke und Peitschen	1000 EUR	-	-	-	
1629 14 908	- - Pellets, Briketts, Scheiten o.ä. Formen aus Sägespänen u.a. Sägenebenprodukten zusammengespreßt	t 1000 EUR	2 062 010 298 491	2 027 286 275 375	2 295 575 286 608	45
1629 14 909	- - Andere Holzwaren (ohne Säрге)	1000 EUR	388 714	387 694	417 948	91
	Korkabfälle; Korkschrot und Korkmehl; Naturkork, entrindet, zwei- oder vierseitig grob zugerichtet, in Würfeln, Platten, Blättern, Streifen oder anderen Formen					
1629 21 300	- Korkabfälle; Korkschrot und Korkmehl	t 1000 EUR	- -	- -	- -	-

3 Produktion nach Güterarten - Deutschland

Melde-Nr.	Bezeichnung	Einheit	2013	2014	2015	2015 Anzahl der Unternehmen
1	2	3	4	5	6	7
1629 21 500	- Naturkork, entrindet oder grob zugerichtet oder in Würfeln, Platten, Blättern oder Streifen (einschl. Rohlinge zum Herstellen von Stopfen)	t 1000 EUR	- -	- -	- -	-
1629 22 500	Waren aus Naturkork - Stopfen	t 1000 EUR	- -	- -	- -	-
1629 22 900	- Andere Waren aus Naturkork Würfel, Quader, Platten, Blätter und Streifen; Fliesen in beliebiger Form; massive Zylinder (einschl. Scheiben), aus Presskork	t 1000 EUR	- -	- -	- -	-
1629 23 200	- Stopfen für Schaumwein, auch mit Scheiben aus Naturkork	t 1000 EUR	- -	- -	- -	-
1629 23 500	- Andere Stopfen (z.B. für 'stille' Weine)	t 1000 EUR	- -	- -	- -	-
1629 23 800	- Massive Zylinder (einschl. Scheiben); Würfel, Quader, Platten, Blätter und Streifen; Fliesen in beliebiger Form	t 1000 EUR	1
1629 24 000	Waren aus Presskork, a.n.g.	t 1000 EUR	2
1629 25 000	Flechtwaren und Korbmacherwaren (ohne Möbel)	t 1000 EUR	3
1699 99 000	Veredlung von Erzeugnissen dieser Güterabteilung	1000 EUR	117 981	125 845	133 192	27

Melde-Nr.	Bezeichnung	Einheit	2013	2014	2015	2015 Anzahl der Unternehmen
1	2	3	4	5	6	7
	Papier, Pappe und Waren daraus					
	Holz- und Zellstoff					
	Halbstoffe aus Holz oder anderen cellulosehaltigen Faserstoffen					
1711 11 000	Chemische Halbstoffe aus Holz, zum Auflösen darunter zum Absatz bestimmt	t-tr90 % t-tr90 % 1000 EUR	*	2 2
1711 12 000	Chemische Halbstoffe aus Holz (Natron- oder Sulfatzellstoff) (ohne solche zum Auflösen) darunter zum Absatz bestimmt	t-tr90 % t-tr90 % 1000 EUR	*	3 3
1711 13 000	Chemische Halbstoffe aus Holz (Sulfitzellstoff) (ohne solche zum Auflösen) darunter zum Absatz bestimmt	t-tr90 % t-tr90 % 1000 EUR	* 478 023 75 892 42 699	493 475 76 203 42 580	469 107 63 465 41 391	5 4
	Mechanische oder halbchemische Halbstoffe aus Holz, Halbstoffe aus anderen cellulosehaltigen Faserstoffen					
1711 14 001	- Mechanische Halbstoffe aus Holz (Holzschliff) darunter zum Absatz bestimmt	t-tr90 % t-tr90 % 1000 EUR	* 1 145 431 .	1 101 623 .	1 034 410 .	12 1
1711 14 009	- Halbchemische Halbstoffe aus Holz; Halbstoffe aus anderen cellulosehaltigen Faserstoffen (auch Altpapierstoff, verflüssigt, papiermaschinenfähig aufbereitet) darunter zum Absatz bestimmt	t-tr90 % t-tr90 % 1000 EUR	* 1 375 088 67 717 35 637	1 385 545 63 908 22 352	1 392 940 54 516 21 340	10 6
	Papier und Pappe					
1712 11 000	Zeitungsdruckpapier, in Rollen oder Bogen darunter zum Absatz bestimmt	t t 1000 EUR	* 2 138 352 2 138 352 975 733	2 147 046 2 147 046 976 190	2 195 103 2 195 103 894 675	7 7
1712 12 000	Büttenpapier und Büttenpappe (handgeschöpft) darunter zum Absatz bestimmt	t t 1000 EUR	*	1 1
	Rohpapier und Rohpappe für licht-, wärme- oder elektroempfindliche Papiere und Pappen, Tapetenroh- papier, in Rollen oder Bogen					
1712 13 001	- Rohpapier und Rohpappe für licht-, wärme- oder elektroempfindliche Papiere und Pappen, in Rollen oder Bogen darunter zum Absatz bestimmt	t t 1000 EUR	* . 305 021 616 391	. 299 892 572 938	. 243 676 484 340	6 6
1712 13 005	- Tapetenrohpapier, weder gestrichen noch überzogen darunter zum Absatz bestimmt	t t 1000 EUR	* . 80 211 155 515	90 205 90 205 161 621	83 602 83 602 134 028	5 5
1712 14 100	Andere grafische Papiere und Pappen - mit einem Quadratmetergewicht von weniger als 40 g und einer mechanisch gewonnenen Fasermenge von 10 GHT oder weniger (holzfrei) darunter zum Absatz bestimmt	t t 1000 EUR	* . . .	11 333 11 333	2 2
1712 14 350	- mit einem Quadratmetergewicht von 40 g bis 150 g und einer mechanisch gewonnenen Fasermenge von 10 GHT oder weniger (holzfrei), in Rollen darunter zum Absatz bestimmt	t t 1000 EUR	* . 385 279 383 968	. 444 341 427 390	. 418 184 414 551	16 16
	- mit einem Quadratmetergewicht von 40 g bis 150 g und einer mechanisch gewonnenen Fasermenge von 10 GHT oder weniger (holzfrei), in Bogen					
1712 14 391	- - in Bogen bis max. DIN A 3 darunter zum Absatz bestimmt	t t 1000 EUR	* . . 172 509	5 5
1712 14 395	- - andere Papiere und Pappen (nicht in Rollen oder Bogen bis max. DIN A 3) darunter zum Absatz bestimmt	t t 1000 EUR	* 545 234 545 234 654 750	565 338 565 338 662 786	565 010 565 010 675 355	12 12
1712 14 500	- mit einem Quadratmetergewicht von mehr als 150 g und einer mechanisch gewonnenen Fasermenge von 10 GHT oder weniger (holzfrei) darunter zum Absatz bestimmt	t t 1000 EUR	* . 720 008 414 107	. 727 941 409 856	. 724 824 415 986	12 12

3 Produktion nach Güterarten - Deutschland

Melde-Nr.	Bezeichnung	Einheit	2013	2014	2015	2015 Anzahl der Unternehmen	
1	2	3	4	5	6	7	
1712 14 701	- mit einer mechanisch gewonnenen Fasermenge von mehr als 10 GHT - - in Rollen	t	*	1 329 491	1 328 589	1 338 284	9
	darunter zum Absatz bestimmt	t		1 329 491	1 328 589	1 338 284	9
		1000 EUR		801 601	796 377	763 514	
1712 14 705	- - andere Papiere und Pappen mit einer mechanisch gewonnenen Fasermenge von mehr als 10 GHT	t	*	.	.	.	3
	darunter zum Absatz bestimmt	t		.	.	.	3
		1000 EUR		.	.	.	
1712 20 300	Papiere für die Herstellung von Toilettenpapier, Abschmink- oder Handtüchern, Servietten o.ä. Papiererzeugnissen - Zellstoffwatte	t	*	132 607	.	.	4
	darunter zum Absatz bestimmt	t		.	.	.	3
		1000 EUR		.	.	.	
1712 20 550	- Vliese aus Zellstofffasern (sog. Tissue) und gekrepptes Papier - - mit einem Quadratmetergewicht pro Lage von 25 g oder weniger (Tissue)	t	*	784 839	808 297	800 914	8
	darunter zum Absatz bestimmt	t		24 950	33 753	41 131	5
		1000 EUR		23 506	35 312	43 746	
1712 20 570	- - mit einem Quadratmetergewicht pro Lage von mehr als 25 g (Krepp)	t	*	186 496	195 988	178 057	4
	darunter zum Absatz bestimmt	t		85 816	83 522	72 115	3
		1000 EUR		144 193	148 205	134 954	
1712 20 900	- Andere Papiere für die Herstellung von Toilettenpapier, Abschmink- oder Handtücher, Servietten u.ä. Papiererzeugnisse	t	*	.	.	.	4
	darunter zum Absatz bestimmt	t		75 728	.	.	3
		1000 EUR		.	.	.	
1712 31 000	Wellpappenrohpapier Kraftliner, weder gebleicht noch überzogen	t	*	.	.	.	2
	darunter zum Absatz bestimmt	t		.	.	.	2
		1000 EUR		.	.	.	
1712 32 000	Gestrichener (white top) Kraftliner; überzogener Kraftliner	t	*	.	.	.	1
	darunter zum Absatz bestimmt	t		.	.	.	1
		1000 EUR		.	.	.	
1712 33 000	Halbzellstoffpapier für die Welle der Wellpappe (sog. "fluting")	t	*	.	.	.	2
	darunter zum Absatz bestimmt	t		.	.	.	2
		1000 EUR		.	.	.	
1712 34 000	Wellenpapier aus Altpapier und sonstiges Wellenpapier	t	*	2 440 624	2 940 947	3 492 764	17
	darunter zum Absatz bestimmt	t		2 440 624	2 940 947	3 492 764	17
		1000 EUR		908 716	1 150 376	1 404 682	
1712 35 200	Testliner (Liner aus Altpapier), weder gestrichen noch überzogen - mit einem Quadratmetergewicht von 150 g oder weniger	t	*	.	.	.	17
	darunter zum Absatz bestimmt	t		2 004 287	2 189 437	2 068 078	17
		1000 EUR		793 450	871 813	837 615	
1712 35 400	- mit einem Quadratmetergewicht von mehr als 150 g	t	*	.	.	.	11
	darunter zum Absatz bestimmt	t		732 653	790 280	799 144	11
		1000 EUR		277 661	304 800	308 189	
1712 41 200	Papier, weder gestrichen noch überzogen Kraftpapier, weder gestrichen noch überzogen; Kraftsackpapier, gekreppt oder gefältelt - Kraftsackpapier, ungebleicht	t	*	.	.	.	1
	darunter zum Absatz bestimmt	t		.	.	.	1
		1000 EUR		.	.	.	
1712 41 400	- Anderes Kraftsackpapier, nicht gekreppt, gefältelt oder durch Pressen oder Prägen gemustert oder perforiert	t	*	-	-	.	1
	darunter zum Absatz bestimmt	t		-	-	.	1
		1000 EUR		-	-	.	
1712 41 600	- Kraftpapiere und Kraftpappen, mit einem Quadratmetergewicht von 150 g oder weniger	t	*	102 476	107 781	101 322	12
	darunter zum Absatz bestimmt	t		102 476	107 781	101 322	12
		1000 EUR		107 786	122 186	117 086	
1712 41 800	- Kraftsackpapier, gekreppt oder gefältelt, auch durch Pressen oder Prägen gemustert oder perforiert	t	*	.	.	.	2
	darunter zum Absatz bestimmt	t		.	.	.	2
		1000 EUR		.	.	.	

Melde-Nr.	Bezeichnung	Einheit	2013	2014	2015	2015 Anzahl der Unternehmen	
1	2	3	4	5	6	7	
1712 42 200	Sulfitpackpapier und anderes weder gestrichenes noch überzogenes Papier (außer Papieren und Pappen von der Art, wie sie als Schreibpapiere, Druckpapiere oder als Papiere und Pappen zu anderen graphischen Zwecken verwendet werden) - Sulfitpackpapier	t	*	.	86 953	77 932	7
	darunter zum Absatz bestimmt	t			86 953	77 932	7
		1000 EUR	81 737	73 616	65 079		
1712 42 400	- Andere Papiere und Pappen, weder gestrichen noch überzogen, mit einem Quadratmetergewicht von 150 g oder weniger, in Rollen oder Bogen (ohne Stroh-, Wellenpapier, Testliner, Sulfitpackpapier, Filter- oder Filzpapier und -pappe)	t	*	962 185	966 937	940 720	17
	darunter zum Absatz bestimmt	t		920 026	924 134	897 101	17
		1000 EUR	714 036	718 624	716 624		
1712 42 600	- Papiere und Pappen, weder gestrichen noch überzogen, mit einem Quadratmetergewicht von mehr als 150 g, jedoch weniger als 225 g (ohne Stroh-, Wellenpapier, Testliner, Sulfitpackpapier, Filter- oder Filzpapier und -pappe)	t	*	.	.	.	2
	darunter zum Absatz bestimmt	t		.	.	.	2
		1000 EUR	.	.	.		
1712 42 805	- Papiere und Pappen, mit einem Quadratmetergewicht von 225 g oder mehr (ohne Stroh-, Wellenpapier, Testliner, Sulfitpackpapier, Filter- oder Filzpapier und -pappe)	t	*	845 267	858 949	890 905	14
	darunter zum Absatz bestimmt	t		518 168	530 581	564 269	14
		1000 EUR	238 270	244 012	255 862		
1712 42 809	- - Andere Papiere und Pappen, weder gestrichen noch überzogen, mit einem Quadratmetergewicht von 225 g oder mehr	t	*	481 406	487 788	491 622	9
	darunter zum Absatz bestimmt	t		472 416	478 281	482 594	9
		1000 EUR	267 744	266 610	277 386		
1712 43 300	Filterpapier und Filterpappe; Filzpapier	t	*	145 902	145 931	142 743	8
	darunter zum Absatz bestimmt	t		109 582	105 789	103 378	7
		1000 EUR	353 183	363 483	380 694		
1712 43 600	- Filzpapier und Filzpappe	t	*	.	.	.	1
	darunter zum Absatz bestimmt	t		.	.	.	1
		1000 EUR	.	.	.		
1712 44 000	Zigarettenpapier (nicht in Form von Heftchen, Hülsen oder in Rollen und nicht mit einer Breite von 5 cm oder weniger)	t	*	.	.	.	2
	darunter zum Absatz bestimmt	t		.	.	.	2
		1000 EUR	.	.	.		
1712 51 000	Ungestrichene Pappe (außer Pappe von der Art, wie sie als Schreibpapier, Druckpapier oder zu anderen grafischen Zwecken verwendet wird)	t	*	.	.	.	2
	darunter zum Absatz bestimmt	t		.	.	.	2
		1000 EUR	.	.	.		
1712 59 000	Sonstige ungestrichene Pappe	t	*	.	.	.	3
	darunter zum Absatz bestimmt	t		.	.	.	3
		1000 EUR	.	.	.		
1712 60 000	Pergamentpapier und -pappe, Pergamentersatzpapier, Naturpapppapier, Pergaminpapier u.a. kalandrierte durchsichtige oder durchscheinende Papiere	t	*	68 365	66 771	59 112	9
	darunter zum Absatz bestimmt	t		68 365	66 771	59 112	9
		1000 EUR	122 785	119 986	110 050		
1712 71 000	Papier und Pappe, bearbeitet	t	*	.	.	.	3
	darunter zum Absatz bestimmt	t		.	.	.	3
		1000 EUR	.	.	.		

3 Produktion nach Güterarten - Deutschland

Melde-Nr.	Bezeichnung	Einheit	2013	2014	2015	2015 Anzahl der Unternehmen
1	2	3	4	5	6	7
1712 72 000	Papiere und Pappen, gekreppt oder gefältelt, auch durch Pressen oder Prägen gemustert oder perforiert, a.n.g., in Rollen oder Bogen darunter zum Absatz bestimmt	t t 1000 EUR	* 24 253 24 253 62 111	23 932 23 932 57 999	25 743 25 743 58 088	11 11
	Ein- oder beidseitig mit Kaolin oder anderen anorganischen Stoffen gestrichene Papiere und Pappen zum Beschreiben, Bedrucken oder für andere grafische Zwecke, in Rollen oder Bogen - Papiere und Pappen, gestrichen oder überzogen, zum Beschreiben, Bedrucken oder zu anderen grafischen Zwecken, mit einem Gehalt an mechanisch gewonnenen Fasern von 10% oder weniger (holzfrei) - - Rohpapier und Rohpappe für licht-, wärme- oder elektroempfindliche Papiere und Pappen, mit einem Quadratmetergewicht von 150 g oder weniger					
1712 73 351	- - in Rollen darunter zum Absatz bestimmt	t t 1000 EUR	*	3 3
1712 73 355	- - - andere Papiere und Pappen darunter zum Absatz bestimmt - - Andere Papiere und Pappen zum Beschreiben, Bedrucken oder für andere grafische Zwecke	t t 1000 EUR	* 852 327 852 327 592 908	862 904 862 904 587 392	896 113 896 113 650 405	6 6
1712 73 371	- - - in Rollen darunter zum Absatz bestimmt	t t 1000 EUR	* 567 986 567 986 377 178	556 530 556 530 366 148	569 949 569 949 379 201	9 9
1712 73 375	- - - andere Papiere und Pappen darunter zum Absatz bestimmt	t t 1000 EUR	* 415 931 415 931 400 515	341 346 341 346 348 271	244 537 244 537 219 012	9 9
1712 73 600	- Leichtgewichtiges gestrichenes Papier, sog. "LWC-Papier", mit einer mechanisch gewonnenen Fasermenge von 10 GHT oder mehr (holzhaltig) darunter zum Absatz bestimmt - Andere gestrichene Papiere und Pappen, zum Beschreiben, Bedrucken und zu anderen grafischen Zwecken, mechanisch gewonnene Fasermenge von 10 GHT oder mehr (holzhaltig) (ohne "LWC-Papier")	t t 1000 EUR	* 1 600 126 1 600 126 974 143	1 485 317 1 485 317 886 057	1 387 220 1 387 220 798 518	7 7
1712 73 750	- - in Rollen darunter zum Absatz bestimmt	t t 1000 EUR	* 562 394 562 394 337 463	656 801 656 801 386 242	663 251 663 251 373 195	5 5
1712 73 790	- - in Bogen darunter zum Absatz bestimmt	t t 1000 EUR	* 483 745 483 745 283 665	466 193 466 193 276 412	488 719 488 719 283 307	8 8
1712 74 000	Ein- oder beidseitig mit Kaolin oder anderen anorganischen Stoffen gestrichene oder überzogene Kraftpapiere und -pappen (ohne solche zum Beschreiben, Bedrucken oder für andere grafische Zwecke), mit einem Quadratmetergewicht von 150 g oder weniger, in Rollen oder Bogen	t 1000 EUR	.	.	.	2
1712 75 000	Ein- oder beidseitig mit Kaolin oder anderen anorganischen Stoffen gestrichene oder überzogene Kraftpapiere und -pappen (ohne solche zum Beschreiben, Bedrucken oder für andere grafische Zwecke), mit einem Quadratmetergewicht von mehr als 150 g, in Rollen oder Bogen	t 1000 EUR	.	.	.	2
1712 76 000	Kohlepapier, präpariertes Durchschreibepapier u.a. Vervielfältigungs- und Umdruckpapier mit einer Breite von ungefaltet mehr als 36 cm, in Rollen oder Bogen	t 1000 EUR	144 504 175 427	147 710 175 687	.	3

3 Produktion nach Güterarten - Deutschland

Melde-Nr.	Bezeichnung	Einheit	2013	2014	2015	2015 Anzahl der Unternehmen
1	2	3	4	5	6	7
1712 77 100	Papiere, Pappen, Zellstoffwatte und Vlies aus Zellstofffasern, gestrichen, überzogen, getränkt, geteert, bituminiert, asphaltiert, gummiert oder mit Klebeschicht versehen (auch aluminisiert), in Rollen oder Bogen - geteert, bituminiert oder asphaltiert	t 1000 EUR	.	.	.	2
1712 77 330	- selbstklebend	t 1000 EUR	112 598 208 722	127 936 235 324	132 585 270 729	5
1712 77 350	- gummiert oder mit Klebeschicht versehen (ohne selbstklebendes)	t 1000 EUR	16 554 33 616	13 912 31 646	14 112 32 724	5
1712 77 550	- mit Kunstharz oder Kunststoff gestrichen, überzogen oder getränkt (auch aluminisiert; ohne Klebeschicht); mit Wachs, Paraffin, Stearin, Öl oder Glycerin überzogen oder getränkt - - gebleicht, mit einem Quadratmetergewicht von mehr als 150 g	t 1000 EUR	113 466 382 865	109 178 363 673	104 566 354 201	9
1712 77 590	- - Andere Papiere und Pappen, mit einem Quadratmetergewicht von mehr als 150 g	t 1000 EUR	73 286 299 957	72 554 298 515	72 661 298 191	11
1712 77 700	- mit Wachs, Paraffin, Stearin, Öl oder Glycerin überzogen oder getränkt	t 1000 EUR	17 607 57 429	17 507 55 734	14 409 51 015	6
1712 77 803	- Endlosformulare u.a. Papiere und Pappen, Zellstoffwatte und Vliese aus Zellstofffasern, gestrichen, überzogen oder getränkt - - Endlosformulare in Rollen, mit einer Breite von mehr als 15 cm, oder Bogen, mit einer Breite von mehr als 36 cm darunter zum Absatz bestimmt	t t 1000 EUR	.	37 243	27 911	4 3
1712 77 805	- - Andere Papiere und Pappen, Zellstoffwatte und Vliese aus Zellstofffasern darunter zum Absatz bestimmt	t t 1000 EUR	.	.	.	19 19
1712 78 200	Innen graue, ein- oder beidseitig mit Kaolin oder anderen anorganischen Stoffen gestrichene oder überzogene Kraft- und Multiplexpapiere und -pappen (ohne solche zum Beschreiben, Bedrucken oder für andere grafische Zwecke), in Rollen oder Bogen - Kraftpapiere und -pappen (nicht in Rollen oder Bogen bis max. DIN A 3) darunter zum Absatz bestimmt	t t 1000 EUR	.	.	.	1 1
1712 78 500	- Multiplexpapiere und -pappen, ungebleicht darunter zum Absatz bestimmt	t t 1000 EUR	.	.	.	1 1
1712 79 530	- - jede Lage gebleicht darunter zum Absatz bestimmt	t t 1000 EUR	.	.	.	- -
1712 79 550	- - mit nur einer gebleichten Außenlage darunter zum Absatz bestimmt	t t 1000 EUR	.	.	.	1 1
1712 79 700	- Andere gestrichene oder überzogene Papiere und Pappen darunter zum Absatz bestimmt	t t 1000 EUR	.	.	511 571 511 571 444 219	6 6

Melde-Nr.	Bezeichnung	Einheit	2013	2014	2015	2015 Anzahl der Unternehmen
1	2	3	4	5	6	7
	Papier-, Karton- und Pappwaren					
	Wellpapier und -pappe; Verpackungsmittel aus Papier, Karton und Pappe					
1721 11 000	Wellpapier und -pappe, in Rollen oder Bogen, auch perforiert darunter zum Absatz bestimmt	t t 1000 EUR	* 4 973 769 2 373 693 1 443 787	4 423 627 1 789 783 1 240 958	4 072 455 1 412 757 1 106 426	62 42
1721 12 300	Säcke, Beutel, Tüten aus Papier - Säcke und Beutel mit einer Bodenbreite von 40 cm oder mehr	t 1000 EUR	118 856 227 987	120 783 236 636	120 088 235 763	11
1721 12 500	- Andere Säcke, Beutel oder Tüten (ohne Schallplattenhüllen)	t 1000 EUR	195 228 489 294	200 335 507 512	203 612 507 540	26
1721 13 000	Schachteln und Kartons aus Wellpapier oder Wellpappe	t 1000 EUR	4 168 061 4 546 962	4 234 239 4 707 640	4 384 007 4 830 477	160
	Faltschachteln und -kartons, aus nicht gewelltem Papier oder nicht gewellter Pappe					
1721 14 001	- für Flüssigkeiten	t 1000 EUR	465 753 .	406 138 .	428 699 .	3
1721 14 003	- Andere Faltschachteln u. -kartons aus Karton	t 1000 EUR	851 199 1 881 066	839 701 1 878 536	858 469 1 864 450	98
1721 14 005	- Andere Faltschachteln u. -kartons aus Vollpappe	t 1000 EUR	474 440 488 502	480 524 509 300	484 191 509 424	75
1721 14 007	- Displays (Trays) aus Karton oder Vollpappe	t 1000 EUR	229 560 387 099	232 537 383 965	222 580 372 361	38
1721 14 009	- Andere Faltschachteln u. -kartons, aus nicht gewelltem Papier oder nicht gewellter Pappe	t 1000 EUR	50 657 126 897	43 455 105 769	36 945 81 780	17
	Andere Verpackungsmittel aus Papier, Pappe, Zellstoffwatte oder Vliesen aus Zellstofffasern (einschl. Schallplattenhüllen); Pappwaren zur Verwendung in Büros, Läden u. dgl.					
	- Andere Verpackungs- und Aufbewahrungsmittel (einschl. Schallplattenhüllen) aus Papier oder Pappe, Zellstoffwatte oder Vliesen aus Zellstofffasern					
1721 15 303	- - Dosen, Trommeln und Fässer	t 1000 EUR	137 526 172 068	139 674 172 551	152 113 174 883	9
1721 15 305	- - Flexible Verpackungs- und Aufbewahrungsmittel (z.B. Schallplattenhüllen, Weichpackungen, Verpackungszuschnitte)	t 1000 EUR	88 093 240 765	97 924 231 097	97 682 222 041	21
1721 15 309	- - Andere Verpackungs- und Aufbewahrungsmittel	t 1000 EUR	41 732 67 754	49 452 71 834	52 329 85 042	19
1721 15 500	- Pappwaren zur Verwendung in Büros, Läden u. dgl.	t 1000 EUR	2
	Haushalts-, Hygiene- und Toilettenartikel aus Zellstoff, Papier und Pappe					
	Toilettenpapier, Taschen-, Abschmink-, Hand- und Tischtücher, Servietten aus Papierhalbstoff, Papier, Zellstoffwatte oder Vliesen aus Zellstofffasern					
1722 11 200	- Toilettenpapier	t 1000 EUR	958 252 1 288 504	985 395 860 734	956 615 898 590	14
1722 11 400	- Taschen- und Abschminktücher	t 1000 EUR	134 256 225 872	133 871 219 746	142 246 235 241	8
1722 11 600	- Handtücher	t 1000 EUR	388 917 609 728	403 414 617 876	405 327 636 505	11
1722 11 800	- Tischtücher und Servietten aus Papierhalbstoff, Papier, Zellstoffwatte oder Vliesen aus Zellstofffasern	t 1000 EUR	81 715 314 314	84 120 329 914	80 640 312 206	11

3 Produktion nach Güterarten - Deutschland

Melde-Nr.	Bezeichnung	Einheit	2013	2014	2015	2015 Anzahl der Unternehmen
1	2	3	4	5	6	7
1722 12 100	Monatsbinden und Tampons, Windeln und Windeleinlagen für Kleinkinder u.ä. Hygieneartikel sowie Bekleidung und Bekleidungszubehör, aus Papierhalbstoff, Papier, Zellstoffwatte oder Vliesen aus Zellstofffasern - Hygienische Binden und Tampons, Windeln für Kleinkinder u.ä. hygienische Waren, aus Watte	t 1000 EUR	10 150 69 123	11 100 .	9 859 .	3
1722 12 200	- Hygienische Binden, Tampons u.ä. Waren aus Papierhalbstoff, Papier, Zellstoffwatte oder Vliesen aus Zellstofffasern	t 1000 EUR	88 683 209 188	97 579 237 739	97 550 252 342	6
1722 12 300	- Windeln für Kleinkinder u.ä. Waren zu hygienischen Zwecken aus Papierhalbstoff, Papier, Zellstoffwatte oder Vliesen aus Zellstofffasern	t 1000 EUR	570 730 738 354	860 303 826 570	843 848 817 845	6
1722 12 403	- Watte; andere Waren aus Watte - - Watte aus Spinnstoffen und Waren daraus, für medizinische Zwecke	t 1000 EUR	1
1722 12 405	- - Industriewatte aus Spinnstoffen darunter zum Absatz bestimmt	t 1000 EUR	. 92 242	. 101 155	. 107 117	3 3
1722 12 409	- - Andere Watte aus Spinnstoffen und Waren daraus darunter zum Absatz bestimmt	t 1000 EUR	3 3
1722 12 500	- Bekleidung und Bekleidungs-zubehör aus Papier, Zellstoff oder Vliesen	t 1000 EUR	- -	- -	- -	-
1722 12 900	- Andere Waren aus Papier zum Gebrauch im Haushalt, im Krankenhaus, bei der Körperpflege oder zu hygienischen Zwecken	t 1000 EUR	94 307 246 491	97 640 262 433	102 041 268 625	12
1722 13 000	Tabletts, Schüsseln, Teller, Tassen, Becher u.ä. Waren, aus Papier oder Pappe	t 1000 EUR	50 804 120 678	50 204 119 703	52 933 124 804	7
1723 11 000	Schreibwaren und Bürobedarf aus Papier, Karton oder Pappe Kohle-, Vervielfältigungs-, Durchschreibe-, Umdruckpapier; Papier, gummiert oder mit Klebeschicht, in Streifen oder Rollen	t 1000 EUR	3
1723 12 300	Briefumschläge, Einstückbriefe, Postkarten (ohne Bilder), aus Papier oder Pappe; Zusammenstellungen solcher Schreibwaren in Pappschachteln u.ä. Behältnissen - Briefumschläge	1000 St 1000 EUR	18 945 947 230 925	19 008 797 236 937	18 673 360 239 761	22
1723 12 500	- Einstückbriefe, Postkarten (ohne Bilder) und Briefkarten	1000 St 1000 EUR	1
1723 12 700	- Zusammenstellungen von Schreibwaren in Schachteln, Taschen u.ä. Behältnissen	t 1000 EUR	3
1723 13 130	Register, Bücher für die kaufmännische Buchführung, Hefte, Schreibunterlagen, Ordner, Durchschreibesätze, Alben für Muster oder Sammlungen und Buchhüllen, aus Papier oder Pappe - Register, Briefblöcke, Merkbücher - - Register, Bücher für die kaufmännische Buchführung, Auftragsbücher und Quittungsbücher	1000 EUR	44 439	46 779	49 119	29
1723 13 150	- - Briefpapierblöcke und Notizblöcke; Merkbücher und Notizbücher ohne Kalendarium	1000 EUR	111 010	92 379	113 434	28
1723 13 170	- - Merkbücher, Notizbücher und Tagebücher mit Kalendarium	1000 EUR	.	.	.	3

3 Produktion nach Güterarten - Deutschland

Melde-Nr.	Bezeichnung	Einheit	2013	2014	2015	2015 Anzahl der Unternehmen
1	2	3	4	5	6	7
1723 13 190	- - Andere Waren oder Bücher wie Gästebücher, Mitgliedsbücher, Mal- und Zeichenpapier in Blockform	1000 EUR	21 689	21 246	21 332	13
1723 13 300	- Hefte	1000 EUR	34 793	25 633	29 425	4
1723 13 500	- Ordner, Schnellhefter (z.B. für Lose-Blatt-Systeme), Einbände, andere als Buchhüllen, und Aktendeckel	1000 EUR	204 877	201 956	192 680	19
1723 13 750	- - Durchschreibesätze und -hefte, auch mit eingelegtem Kohlepapier	1000 EUR	1 452	1 487	1 377	6
1723 13 790	- - Endlosformularsätze	1000 EUR	9 063	8 923	9 086	19
1723 13 800	- Alben für Muster oder für Sammlungen, aus Papier oder Pappe	1000 EUR	30 453	27 777	29 051	10
1723 13 900	- Schreibunterlagen, Buchhüllen u.a. Waren des Schul-, Bürobedarfs und des Papierhandels	1000 EUR	107 552	114 665	115 941	22
1723 14 003	Andere Papiere oder Pappen zum Beschreiben, Bedrucken oder zu anderen grafischen Zwecken - bedruckt, durch Pressen oder Prägen gemustert oder perforiert (z.B. Endlosformulare)	t 1000 EUR	18 772 34 027	17 753 31 638	17 248 29 846	9
1723 14 005	- für Büromaschinen u.ä. Geräte, in Streifen oder Rollen, Breite 15 cm oder weniger	t 1000 EUR	50 978 104 440	53 929 109 271	59 642 117 456	6
1723 14 009	- Andere Papiere oder Pappen zum Beschreiben, Bedrucken oder zu anderen grafischen Zwecken, a.n.g. (z.B. Bogen, Breite 36 cm oder weniger)	t 1000 EUR	65 643 25 603	. 10 616	. 9 425	5
1724 11 001	Tapeten und Wandverkleidungen aus Papier; Buntglaspapier - Tapeten u.ä. Wandverkleidungen, bestrichen oder überzogen, mit einer Lage Kunststoff versehen	Rollen 1000 EUR	89 600 223 451 395	80 979 751 409 717	75 794 138 369 267	8
1724 11 009	- Andere Tapeten u.ä. Wandverkleidungen; Buntglaspapier	Rollen 1000 EUR	1
1724 12 000	Wandverkleidungen aus Spinnstoffen	Rollen 1000 EUR	1
1729 11 200	Etiketten aller Art aus Papier oder Pappe, auch bedruckt - Selbstklebeetiketten, bedruckt	t 1000 EUR	82 072 838 247	86 407 891 360	89 988 936 675	91
1729 11 400	- Andere bedruckte Etiketten	t 1000 EUR	53 517 305 362	63 370 291 778	62 649 288 324	40
1729 11 600	- Selbstklebeetiketten, nicht bedruckt	t 1000 EUR	20 965 137 819	20 945 176 617	18 714 149 666	29
1729 11 800	- Andere nichtbedruckte Etiketten	t 1000 EUR	3 035 25 843	3 326 26 240	3 376 26 514	11
1729 12 000	Filterblöcke und Filterplatten aus Papierhalbstoff	t 1000 EUR	- -	- -	- -	-
1729 19 100	Zigarettenpapier, zugeschnitten oder in Form von Heftchen oder Hülsen; Rollen, Spulen, Spindeln u.ä. Unterlagen aus Papierhalbstoff, Papier oder Pappe; Filterpapier und -pappe; andere Waren aus Papier oder Pappe a.n.g. - Zigarettenpapier, in Rollen mit einer Breite von 5 cm oder weniger oder in Form von Heftchen oder Hülsen	t 1000 EUR	34 848 128 772	37 771 121 989	34 774 102 636	5
1729 19 200	- Rollen, Spulen, Spindeln u.ä. Unterlagen aus Papierhalbstoff, Papier oder Pappe, auch gelocht oder gehärtet, zum Aufwickeln von Spinnstoffgarnen	t 1000 EUR	11 718 15 233	12 279 15 638	11 901 15 345	4

3 Produktion nach Güterarten - Deutschland

Melde-Nr.	Bezeichnung	Einheit	2013	2014	2015	2015 Anzahl der Unternehmen
1	2	3	4	5	6	7
1729 19 303	- Andere Rollen, Spulen, Spindeln u.ä. Unterlagen aus Papierhalbstoff, Papier oder Pappe - - Zylindrische Hülsen und Spulenkern zum Aufwickeln von flächigen Materialien	t 1000 EUR	237 149 245 106	241 546 249 449	248 350 258 747	18
1729 19 309	- - Andere Rollen, Spulen, Spindeln u.ä. Unterlagen, a.n.g.	t 1000 EUR	.	7 696	7 539	3
1729 19 510	- Filterpapier und Filterpappe, zugeschnitten	t 1000 EUR	17 173 50 393	17 015 208 651	17 118 174 460	11
1729 19 550	- Diagrammpapier für Registriergeräte, in Rollen, Bogen oder Scheiben	t 1000 EUR	.	.	.	1
1729 19 570	- Formgepresste Waren aus Papierhalbstoff	t 1000 EUR	.	.	.	4
1729 19 851	- - Dichtungen aus Papier oder Pappe - - Dichtungen aus Papier oder Pappe; Papier und Pappe, gelocht, für Jacquardvorrichtungen u.ä. Maschinen; Papier für bestimmte Verwendungszwecke, z.B. Kondensatorpapier	t 1000 EUR	39 882 76 861	38 218 64 138	41 604 72 809	12
1729 19 852	- - Bierdeckel	t 1000 EUR	.	.	.	2
1729 19 859	- - Andere Waren aus Papier oder Pappe, a.n.g.	t 1000 EUR	141 713 282 204	149 632 284 951	143 984 280 529	38
1799 99 000	Veredlung von Erzeugnissen dieser Güterabteilung	1000 EUR	501 930	520 667	513 018	31

Melde-Nr.	Bezeichnung	Einheit	2013	2014	2015	2015 Anzahl der Unternehmen
1	2	3	4	5	6	7
	Druckerzeugnisse, bespielte Ton-, Bild- und Datenträger					
	Druck von Tageszeitungen einschl. deren Sonntagszeitungen u.a. periodischen Druckschriften, mindestens viermal wöchentlich erscheinend					
1811 10 002	- im Digitaldruckverfahren hergestellt	1000 EUR	.	.	.	2
1811 10 003	- im Offsetdruckverfahren hergestellt	1000 EUR	848 552	916 744	868 685	64
1811 10 009	- in einem anderen Druckverfahren hergestellt	1000 EUR	.	.	.	3
1812 11 000	Druck von Briefmarken, Stempelmarken, Steuerzeichen und dergleichen, nicht entwertet; Papiere mit Stempel; Chipkarten, Scheckformulare; Banknoten, Aktien; Schuldverschreibungen u.ä. Sicherheitspapieren	1000 EUR	.	.	.	4
	Druck von Werbedrucken und Werbeschriften, Verkaufskatalogen u.dgl.					
	- Verkaufskataloge (z.B. Versandhauskataloge, Reisekataloge)					
1812 12 301	- - im Tiefdruckverfahren hergestellt	1000 EUR	227 082	242 213	255 615	5
1812 12 303	- - im Offsetdruckverfahren hergestellt	1000 EUR	718 698	767 241	767 631	143
1812 12 308	- - im Digitaldruckverfahren hergestellt	1000 EUR	169 463	174 216	188 443	41
	- Plakate u.ä. Drucke (z.B. Großflächenplakate, Plakate für Ganzsäulen u.ä. Plakate, City-Poster)					
1812 12 502	- - im Offsetdruckverfahren hergestellt	1000 EUR	313 518	333 800	322 305	193
1812 12 503	- - im Siebdruckverfahren hergestellt	1000 EUR	38 860	37 576	37 576	17
1812 12 504	- - im Digitaldruckverfahren hergestellt	1000 EUR	74 090	86 065	91 917	58
	- Geschäftsberichte					
1812 12 505	- - im Offsetdruckverfahren hergestellt	1000 EUR	34 893	31 049	31 061	64
1812 12 506	- - im Digitaldruckverfahren hergestellt	1000 EUR	21 167	16 502	16 758	15
	- Andere Werbedrucke und Werbeschriften (z.B. Prospekte, Werbebeilagen für Zeitungen und Zeitschriften, Werbeaufkleber, Jubiläumsschriften u.ä. Werbedrucke)					
1812 12 507	- - im Offsetdruckverfahren hergestellt	1000 EUR	3 419 366	3 380 939	3 270 383	480
1812 12 508	- - im Tiefdruckverfahren hergestellt	1000 EUR	289 976	266 067	215 669	8
1812 12 509	- - im Digitaldruckverfahren hergestellt	1000 EUR	156 352	163 888	166 347	93
	Druck von anderen Zeitschriften u.a. periodischen Druckschriften, weniger als viermal wöchentlich erscheinend					
	- von Zeitungen (z.B. Wochenzeitungen)					
1812 13 001	- - im Offsetdruckverfahren hergestellt	1000 EUR	217 630	214 676	214 487	54
1812 13 002	- - im Digitaldruckverfahren hergestellt	1000 EUR	.	.	.	2
1812 13 003	- - in einem anderen Druckverfahren hergestellt	1000 EUR	.	.	.	1
	- von Anzeigenblättern, Annoncenzeitungen					
1812 13 004	- - im Offsetdruckverfahren hergestellt	1000 EUR	208 710	196 648	184 970	70
1812 13 005	- - im Digitaldruckverfahren hergestellt	1000 EUR	-	-	-	
1812 13 006	- - in einem anderen Druckverfahren hergestellt	1000 EUR	.	.	.	1
	- von anderen Zeitschriften (z.B. Illustrierte, Magazine, Fach-, Kunden-, Mitglieder-, Werks- u.a. Publikumszeitschriften)					
1812 13 007	- - im Offsetdruckverfahren hergestellt	1000 EUR	747 488	722 604	683 786	175
1812 13 008	- - im Tiefdruckverfahren hergestellt	1000 EUR	467 207	456 627	380 128	6
1812 13 009	- - in einem anderen Druckverfahren hergestellt	1000 EUR	55 630	51 690	51 437	9

Melde-Nr.	Bezeichnung	Einheit	2013	2014	2015	2015 Anzahl der Unternehmen
1	2	3	4	5	6	7
1812 14 070	Druck von Büchern, Landkarten, hydrographischen oder ähnlichen Karten aller Arten, Bildern, Zeichnungen und Fotografien und Ansichtspostkarten - Bücher, Broschüren u.ä. Drucke in losen Bogen oder in Blättern, auch gefalzt - Bücher, Broschüren u.ä. Druck-erzeugnisse, festgebunden oder broschiert (ohne Wörterbücher und Enzyklopädien) (z.B. Sach-, Adress-, Telefon-, Schul-, Kunst-u.a. Bücher)	1000 EUR	421 210	440 144	419 007	122
1812 14 141	- - Adress- und Telefonbüchern (z.B. Einwohner-, Wirtschafts-, Export-, Fachadressbücher) - - Andere Bücher (ohne Adress- und Telefonbücher) (z.B. Sach-, Schul-, Kunst-, u.a. Bücher)	1000 EUR	113 844	94 289	83 567	19
1812 14 143	- - - im Offsetdruckverfahren hergestellt	1000 EUR	481 536	468 694	446 667	119
1812 14 144	- - - im Digitaldruckverfahren hergestellt	1000 EUR	17 034	18 347	19 139	21
1812 14 149	- - - in einem anderen Druckverfahren hergestellt - - Bilderbücher, Zeichen- und Malbücher für Kinder	1000 EUR	7 429	7 667	7 657	4
1812 14 211	- - - im Offsetdruckverfahren hergestellt	1000 EUR	24 227	13 700	8 642	16
1812 14 212	- - - in einem anderen Druckverfahren hergestellt	1000 EUR	.	.	.	1
1812 14 280	- Wörterbücher und Enzyklopädien, auch in Form von Teilheften, festgebunden oder broschiert	1000 EUR	6 169	4 249	3 341	7
1812 14 350	- Druck von kartografischen Erzeugnissen in Form von Büchern oder Broschüren	1000 EUR	4 218	.	.	4
1812 14 420	- Druck von anderen kartografischen Erzeugnissen, z.B. Wandkarten	1000 EUR	929	1 193	1 676	9
1812 14 490	- Druck von illustrierten Postkarten	1000 EUR	10 744	10 706	12 347	33
1812 14 560	- Glückwunschkarten und bedruckten Karten mit persönlichen Mitteilungen, auch mit Briefumschlägen oder Verzierungen aller Art	1000 EUR	27 605	25 479	25 049	35
1812 14 630	- Druck von Bildern, Kunstblättern und Fotografien	1000 EUR	127 126	.	.	11
1812 19 100	- Kalender aller Art, bedruckt, einschl. Blöcke von Abreißkalendern	1000 EUR	83 803	90 543	83 892	87
1812 19 200	- Druck von Noten (einschl. Braille-Noten)	1000 EUR	1 076	.	.	1
1812 19 300	- Druck von Abziehbildern aller Art - Andere Drucke, a.n.g.	1000 EUR	78 172	81 634	99 286	30
1812 19 901	- - Bedrucken von anderen Materialien als Papier (einschl. Bedrucken von Kunststoffetiketten, Kunststofftüten, Glasplatten, usw.)	1000 EUR	529 582	480 857	454 680	86
1812 19 903	- - Endlosformulare, a.n.g. (z.B. Schnelltrenn-Formulare)	1000 EUR	244 880	235 843	213 578	64
1812 19 905	- - Einlasskarten für Veranstaltungen, Fahrscheine, Eintrittskarten u.a. Tickets	1000 EUR	35 178	34 435	31 703	24
1812 19 907	- - Andere Drucke für private oder gewerbliche Zwecke (ohne Endlosformulare), z.B. Formblätter, Geschäftsdrucksachen, Familiendrucksachen	1000 EUR	947 188	954 427	955 567	391
1812 19 909	- - Andere Drucke, a.n.g. (z.B. Kundenkarten, Mitgliedsausweise ohne Speicherchip oder Magnetstreifen)	1000 EUR	927 039	897 009	879 127	77
1813 10 000	Satz- und Bildherstellung	1000 EUR	266 257	257 262	231 996	122
1813 20 002	Druckformen; Lithographiesteine, Platten und Zylinder, für den Druck zugerichtet (z.B. geschliffen, gekörnt, poliert) - Hochdruck-Druckformen mit Druckbild (z.B. Flexoklischees, Gummi-klischees, Kunststoffklischees usw.)	1000 EUR	130 944	139 743	132 248	31
1813 20 004	- Druckformen für den Offsetdruck	1000 EUR	57 771	59 707	58 911	50
1813 20 006	- Tiefdruckzylinder oder Platten mit Druckbild (z.B. Kopiervorlagen)	1000 EUR	158 395	171 754	170 932	16

3 Produktion nach Güterarten - Deutschland

Melde-Nr.	Bezeichnung	Einheit	2013	2014	2015	2015 Anzahl der Unternehmen
1	2	3	4	5	6	7
1813 20 009	- Andere Druckformen mit Druckbild z.B. für den Siebdruck); Druckformen ohne Druckbild, nicht sensibilisiert	1000 EUR	92 864	93 464	86 688	34
1813 30 003	Sonstige Druckereileistungen - Herstellung von reprografischen Produkten (z.B. Overheadfolien)	1000 EUR	93 373	89 255	95 688	30
1813 30 005	- Gestaltung von Erzeugnissen des Druckgewerbes (z.B. Offline- und Online-Bearbeitung, Entwerfen, Aufbereiten von Text, Bild, Grafik, im Multimedia-Bereich)	1000 EUR	173 568	174 081	183 549	81
1813 30 007	- Mediendienstleistungen (z.B. Datenbanken, Web-to-Print)	1000 EUR	132 787	130 550	126 191	60
1814 10 100	Druckweiterverarbeitung von Büchern, Zeitschriften, Werbedrucken u.a. Drucksachen - von Büchern usw. durch Falzen, Zusammentragen, Heften, Binden, Beschneiden	1000 EUR	153 777	146 600	138 652	67
1814 10 300	- von Zeitschriften, Broschüren, Katalogen und Werbedrucken (z.B. Prospekten, Musterkarten usw.) durch Falzen, Zusammentragen, Heften, Klebebinden	1000 EUR	459 673	433 250	424 016	111
1814 10 500	- von anderen Drucksachen, bedruckten Papieren oder Karton (z.B. Formularen, Etiketten, Kalendern) durch Falzen, Lochen, Stanzen, Prägen, Kleben, Kaschieren	1000 EUR	185 255	227 843	242 280	94
1820 10 100	Vervielfältigung von Schallplatten, Magnettonbändern und "Compact Discs" - Vervielfältigung von Schallplatten - Vervielfältigung von Magnettonbändern	1000 EUR	.	.	.	4
1820 10 300	- - mit einer Breite von 4 mm oder weniger	1000 EUR	-	-	-	
1820 10 500	- - mit einer Breite von mehr als 4mm bis 6,5 mm	1000 EUR	-	-	-	
1820 10 700	- Vervielfältigung von "Compact Discs"	1000 EUR	196 768	173 644	149 414	15
1820 20 500	Vervielfältigung von bespielten Bildträgern - Vervielfältigung von Magnetbändern mit Bildaufzeichnungen mit einer Breite von mehr als 6,5 mm	1000 EUR	.	.	.	1
1820 20 700	- Vervielfältigung von "Video Discs" und von anderen Aufzeichnungsträgern	1000 EUR	226 907	160 946	141 441	6
1820 30 300	Vervielfältigung von bespielten Datenträgern - Vervielfältigung von Magnetbändern mit EDV-Daten, mit einer Breite von 4 mm oder weniger	1000 EUR	-	-	-	
1820 30 500	- Vervielfältigung von Magnetbändern mit EDV-Daten, mit einer Breite von mehr als 4 mm	1000 EUR	-	-	-	
1820 30 700	- Vervielfältigung von anderen Trägern mit EDV-Daten (z.B. auf Platten, CD-ROMs, Disketten)	1000 EUR	80 124	68 858	55 569	9

3 Produktion nach Güterarten - Deutschland

Melde-Nr.	Bezeichnung	Einheit	2013	2014	2015	2015 Anzahl der Unternehmen
1	2	3	4	5	6	7
	Kokereierzeugnisse und Mineralölerzeugnisse					
	Kokereierzeugnisse					
1910 10 000	Koks und Schmelzkoks aus Steinkohle, Braunkohle oder Torf, auch agglomeriert; Retortenkohle	t-Trocken TJ 1000 EUR	8 490 008 157 327 899 435	7 527 819 130 381 618 930	7 745 726 137 011 657 087	5 5
1910 20 000	Teer aus Steinkohle, Braunkohle oder Torf u.ä. Mineralteere, auch entwässert oder teilweise destilliert (einschl. rekonstituierter Teere)	t TJ t TJ 1000 EUR	* * 271 958 7 654 271 958 7 654 63 426	288 875 8 389 288 875 8 389 66 296	304 469 9 075 304 469 9 075 47 202	6 6 6 6
1910 30 000	Pech und Pechkoks aus Steinkohlen-teer oder anderen Mineralteeren darunter zum Absatz bestimmt	t t 1000 EUR	*	2 2
	Mineralölerzeugnisse und Briketts					
1920 11 000	Briketts u.ä. feste Brennstoffe - Steinkohlenbriketts u.ä. aus Steinkohle gewonnene feste Brennstoffe darunter zum Absatz bestimmt	t TJ t TJ 1000 EUR	* * - - - - -	- - - - -	- - - - -	- - - - -
1920 12 000	- Braunkohlenbriketts u.ä. aus Braunkohle gewonnene feste Brennstoffe darunter zum Absatz bestimmt	t TJ t TJ 1000 EUR	* *	4 4 3 3
1920 13 000	- Torfbriketts u.ä. aus Torf gewonnene feste Brennstoffe darunter zum Absatz bestimmt	t t 1000 EUR	* . . .	- - -	- - -	- - -
	Motorentreibstoffe, Heizöle u.a. Mineralöle					
1920 21 000	Motorenbenzin (einschl. Flugbenzin) darunter Lohnarbeit	t 1000 EUR t 1000 EUR	19 851 137 5 372 354 13 556 607 474 032	19 599 397 4 653 920 13 672 686 486 369	19 379 911 4 058 115 13 081 279 541 276	12 7
	Leichtöle, leichte Zubereitungen a.n.g.					
1920 23 003	- Leichtöl als Raffinerie-Einsatzmaterial (leichtes halbverarbeitetes Destillat für den Einsatz in Raffinerien) darunter zum Absatz bestimmt	t t 1000 EUR	* * 1 694 095 1 107 398 535 841	1 772 697 1 125 266 526 977	1 654 144 1 090 171 352 188	10 9
1920 23 005	- Leichtes Rohbenzin (leichtes Destillat für den Einsatz in der erdölchemischen Industrie) darunter zum Absatz bestimmt darunter Lohnarbeit	t t 1000 EUR t 1000 EUR	* * 9 397 184 3 981 611 1 844 214 1 576 691 111 990	9 561 557 4 024 104 1 729 015 1 550 469 94 679	9 664 602 3 830 886 1 105 951 1 564 464 99 230	19 16 7
1920 23 007	- Spezial- und Testbenzin (raffinierte Erdöldestillate der Rohbenzin-/Petroleum-Gruppe) darunter zum Absatz bestimmt	t t 1000 EUR	* * . 149 133 119 686	. 154 378 115 276	. 145 391 80 583	11 11
1920 24 000	Leuchtöl (Kerosin), ohne Flugturbinenkraftstoff darunter zum Absatz bestimmt darunter Lohnarbeit	t t 1000 EUR t 1000 EUR	* *	4 4 2
1920 25 000	Flugturbinenkraftstoff aus Leuchtöl (Kerosin) darunter zum Absatz bestimmt darunter Lohnarbeit	t t 1000 EUR t 1000 EUR	* * 4 780 005 4 780 005 2 186 273 1 997 057 86 487	. . 4 894 344 1 997 431 2 172 855 100 855	5 163 515 5 163 515 1 534 113 2 290 301 97 964	10 10 4
1920 26 002	Gasöl - Schweröl als Raffinerie-Einsatzmaterial (schweres halbverarbeitetes Destillat für den Einsatz in Raffinerien) sowie Gas-/Dieselöl (nichtenergetisch) (schweres Destillat für den Einsatz in der erdölchemischen Industrie) darunter zum Absatz bestimmt	t t 1000 EUR	* * 1 160 918 527 860 55 654	1 646 124 633 083 72 534	1 579 043 453 066 41 544	10 7

3 Produktion nach Güterarten - Deutschland

Melde-Nr.	Bezeichnung	Einheit	2013	2014	2015	2015 Anzahl der Unternehmen
1	2	3	4	5	6	7
1920 26 005	- Dieselkraftstoff (Erdöldestillat, 180°C bis 380°C, für Straßen- und Schienenfahrzeuge)	t	29 754 846	29 941 892	31 581 669	12
		1000 EUR	9 303 458	8 294 992	6 976 513	
	darunter Lohnarbeit	t	18 080 767	18 586 338	18 913 288	6
		1000 EUR	624 150	649 753	688 276	
1920 26 007	- Heizöl, leicht (Erdöldestillat, 180°C bis 380°C, zur Erzeugung von Wärme oder Dampf)	t	14 202 769	.	12 901 902	16
	darunter zum Absatz bestimmt	t	14 202 769	12 924 977	12 901 902	16
		1000 EUR	5 290 761	4 390 423	3 145 790	
1920 27 000	Mittelschwere Öle (ohne Flugturbinenkraftstoff (Kerosin) u.a. Leuchtöl)	t	.	25 416	.	7
	darunter zum Absatz bestimmt	t	.	.	.	6
		1000 EUR	3 323	3 472	3 211	
1920 28 003	Heizöle a.n.g. - Heizöl, schwer, als Raffinerie-Einsatzmaterial (Heizöl für den Einsatz in Raffinerien)	t	1 458 614	1 393 183	1 731 874	8
	darunter zum Absatz bestimmt	t	325 764	469 828	769 180	5
		1000 EUR	48 602	43 608	75 069	
1920 28 005	- Heizöl, schwer, mit niedrigem Schwefelgehalt (Schwefelgehalt von weniger als 1 GHT)	t	.	2 351 006	.	16
	darunter zum Absatz bestimmt	t	2 128 589	2 205 544	1 660 924	16
		1000 EUR	1 062 029	1 026 621	477 832	
1920 28 007	- Heizöl, schwer, mit hohem Schwefelgehalt (Schwefelgehalt von mehr als 1 GHT)	t	.	.	.	11
	darunter zum Absatz bestimmt	t	3 887 940	3 767 680	3 827 854	11
		1000 EUR	503 998	420 118	276 588	
1920 29 300	Schmieröle; Schweröle a.n.g. - Schmieröle als Raffinerie-Einsatzmaterial (Schmieröle für den Einsatz in Raffinerien)	t	605 622	835 764	749 127	5
	darunter zum Absatz bestimmt	t	605 622	835 764	749 127	5
		1000 EUR	506 921	521 001	393 021	
	- Schmieröle (Flüssigdestillate, mit einem Mineralölgehalt von 70 GHT oder mehr, aus Rohöl, einschl. Motorenölen, technischen Ölen und Schmierfetten)					
1920 29 502	- - Motoren-, Kompressoren- und Turbinenöle	t	604 904	581 523	581 014	14
		1000 EUR	1 144 252	1 078 888	1 065 874	
1920 29 503	- - Hydrauliköle	t	181 597	171 935	154 566	19
		1000 EUR	240 728	223 016	182 846	
1920 29 504	- - Weißöle; Paraffinum liquidum	t	93 918	94 827	93 294	12
		1000 EUR	106 069	103 541	88 240	
1920 29 505	- - Getriebeöle	t	192 209	196 893	214 151	15
		1000 EUR	467 335	479 060	518 342	
1920 29 506	- - Metallbearbeitungs-, Formen- und Korrosionsschutzöle	t	170 912	179 067	180 744	26
		1000 EUR	414 964	429 955	425 745	
1920 29 509	- - Andere Schmieröle und Öle, z.B. Schmieröle, nichtenergetisch, für den Einsatz in der erdölchemischen Industrie; Elektro-Isolieröle	t	535 485	.	.	26
	darunter zum Absatz bestimmt	t	533 372	500 336	498 472	26
		1000 EUR	619 481	591 839	526 284	
	Gasförmige Kohlenwasserstoffe (ohne Erdgas)					
	Propan und Butane, verflüssigt					
1920 31 001	- Flüssiggas (LPG) (Gemisch aus leichten Kohlenwasserstoffen, durch erhöhten Druck in flüssigem Zustand erhalten, zur Verwendung als Kraft- oder Brennstoff) (auch Propan, chemisch rein)	t	960 304	952 851	893 151	14
		TJ	44 137	43 762	41 269	14
	darunter zum Absatz bestimmt	t	960 304	952 851	893 151	14
		TJ	44 137	43 762	41 269	14
		1000 EUR	172 955	162 455	107 696	
1920 31 002	- Flüssiggas (LPG) als Raffinerie-Einsatzmaterial (Propan/Butane für den Einsatz in Raffinerien) (auch Methan, chemisch rein) sowie nichtenergetisches Flüssiggas (LPG) (Propan/Butane für den Einsatz in der erdölchemischen Industrie)	t	1 850 262	1 709 975	1 975 190	12
		TJ	117 527	115 390	127 409	12
	darunter zum Absatz bestimmt	t	1 753 540	1 602 640	1 871 743	10
		TJ	80 276	73 470	86 253	10
		1000 EUR	367 757	323 087	313 677	

3 Produktion nach Güterarten - Deutschland

Melde-Nr.	Bezeichnung	Einheit	2013	2014	2015	2015 Anzahl der Unternehmen	
1	2	3	4	5	6	7	
1920 32 000	Raffineriegas (z.B. Ethylen, Propylen, Butylen, Butadien, verflüssigt u.a. rohe gasförmige Kohlenwasserstoffe, ohne Erdgas)	t	*	6 783 141	6 710 690	6 918 350	20
		TJ	*	907 360	877 973	900 379	20
	darunter zum Absatz bestimmt	t		4 030 196	3 990 426	3 508 036	19
		TJ		193 332	190 130	169 510	19
		1000 EUR		1 147 682	934 551	639 250	
1920 41 000	Andere Mineralölerzeugnisse - Vaseline; Paraffin, mikrokristallines Erdölwachs, paraffinische Rückstände ("slack wax"), Ozokerit, Montanwachs, Torfwachs, andere Mineralwachse	t	*	390 293	388 487	374 631	10
	darunter zum Absatz bestimmt	t		390 293	388 487	374 631	10
		1000 EUR		387 381	362 740	348 816	
1920 42 400	- Petrolkoks (schwarzes festes Erzeugnis, durch Kracken oder Karbonisation von Einsatzmaterial-Rückständen, bestehend aus Kohlenstoff 90 bis 95%)	t	*	.	.	.	8
	darunter zum Absatz bestimmt	TJ	*	.	.	.	8
		t		1 669 152	1 575 175	1 690 531	7
		TJ		48 710	45 968	49 161	7
		1000 EUR		106 423	87 614	95 500	
	darunter Lohnarbeit	t		1 191 087	1 159 087	1 158 149	4
		TJ		34 758	33 828	33 626	4
		1000 EUR		9 122	9 806	8 928	
1920 42 500	- Bitumen aus Erdöl (schwarzes oder dunkelbraunes festes oder halbfestes dicht- und haftfähiges thermoplastisches Material)	t	*	.	.	.	15
	darunter zum Absatz bestimmt	t		3 491 138	3 485 710	3 594 523	14
		1000 EUR		673 817	639 693	463 994	
1920 42 700	- Andere Rückstände aus Erdöl oder Öl aus bituminösen Mineralien	t	*	.	.	.	12
	darunter zum Absatz bestimmt	t		1 184 396	1 093 540	1 159 590	12
		1000 EUR		223 693	199 962	126 745	
1999 99 000	Veredlung von Erzeugnissen dieser Güterabteilung (ohne Wiederaufbereitung von radioaktiven Brennelementen)	1000 EUR		.	.	.	2

Melde-Nr.	Bezeichnung	Einheit		2013	2014	2015	2015 Anzahl der Unternehmen
1	2	3		4	5	6	7
	Chemische Erzeugnisse						
	Industriegase Edelgase, Wasserstoff, Stickstoff, Sauerstoff						
2011 11 200	- Argon	1000 m³	*	222 824	226 015	224 714	10
	darunter zum Absatz bestimmt	1000 m³		222 824	226 015	224 714	10
		1000 EUR		90 697	95 023	91 759	
2011 11 300	- Edelgase (ohne Argon)	1000 m³	*	.	.	.	1
	darunter zum Absatz bestimmt	1000 m³		.	.	.	1
		1000 EUR		.	.	.	
2011 11 500	- Wasserstoff	1000 m³	*	4 763 897	4 548 427	4 483 992	22
	darunter zum Absatz bestimmt	1000 m³		1 779 131	1 713 601	1 562 026	19
		1000 EUR		252 179	241 003	210 810	
2011 11 600	- Stickstoff	1000 m³	*	5 819 239	5 809 175	6 098 818	12
	darunter zum Absatz bestimmt	1000 m³		.	.	.	11
		1000 EUR		251 089	256 086	254 995	
2011 11 700	- Sauerstoff	1000 m³	*	6 352 328	6 617 594	6 584 113	9
	darunter zum Absatz bestimmt	1000 m³		.	.	.	9
		1000 EUR		330 060	361 715	334 537	
	Gasförmige anorganische Sauerstoff- verbindungen der Nichtmetalle (ohne Schwefeldioxid)						
2011 12 300	- Kohlenstoffdioxid	t	*	1 039 775	990 577	959 507	7
	darunter zum Absatz bestimmt	t		.	.	.	6
		1000 EUR		48 407	46 405	39 806	
2011 12 500	- Schwefeltrioxid, Diarsentrioxid	t	*	.	.	.	3
	darunter zum Absatz bestimmt	t		.	52	43	3
		1000 EUR		.	.	.	
2011 12 700	- Stickstoffoxide	t	*	.	.	.	1
	darunter zum Absatz bestimmt	t		.	.	.	1
		1000 EUR		.	.	.	
2011 12 900	- Andere anorganische Sauerstoff- verbindungen der Nichtmetalle	t	*	.	.	.	4
	darunter zum Absatz bestimmt	t		20 540	17 138	.	4
		1000 EUR		24 692	.	.	
2011 13 000	- Flüssige Luft (einschl. von Edelgasen befreiter flüssiger Luft); Pressluft	t	*	2 322 054	2 586 529	2 380 426	6
	darunter zum Absatz bestimmt	t		.	.	.	5
		1000 EUR		16 994	17 296	14 872	
	Farbstoffe und Pigmente						
2012 11 300	Zinkoxid; Zinkperoxid; Titanoxide - Zinkoxid; Zinkperoxid	t	*	71 916	71 394	69 975	9
	darunter zum Absatz bestimmt	t		.	.	.	9
		1000 EUR		82 822	91 890	96 624	
2012 11 500	- Titanoxide	t-TiO2	*	376 867	381 262	381 117	8
	darunter zum Absatz bestimmt	t-TiO2		376 867	.	.	7
		1000 EUR		884 563	861 662	810 358	
2012 12 000	Chromoxide und -hydroxide; Mangan- oxide; Bleioxide; Mennige und Orangemennige; Kupferoxide und -hydroxide	t	*	69 135	62 984	64 244	10
	darunter zum Absatz bestimmt	t		.	.	.	10
		1000 EUR		115 946	120 963	122 416	
	Ausgewählte anorganische Basen; ausgewählte Metalloxide (einschl. Erdfarben, Metalloxyde, Metallhydroxide und -peroxide, a.n.g.) (ohne Kupfer- oxide und -hydroxide)						
2012 19 100	- Eisenoxide und -hydroxide; Erdfarben (Geschönte Farberden) mit einem Gehalt an gebundenem Eisen von 70 GHT oder mehr, berechnet als Fe2O3	t	*	.	.	346 496	9
	darunter zum Absatz bestimmt	t		181 649	229 528	.	9
		1000 EUR		233 334	287 697	292 964	
2012 19 300	- Cobaltoxide und -hydroxide; handelsübliche Cobaltoxide	t	*	136	103	110	4
	darunter zum Absatz bestimmt	t		136	103	110	4
		1000 EUR		.	.	.	
2012 19 500	- Lithiumoxid und -hydroxid; Vanadiumoxide und -hydroxide; Nickeloxide und -hydroxide, Ger- maniumoxide und Zirconiumdioxide	t	*	.	.	.	7
	darunter zum Absatz bestimmt	t		.	.	.	7
		1000 EUR		29 926	39 071	30 937	
2012 19 730	- Molybdänoxide und -hydroxide, Antimonoxide	t	*	2 770	.	.	4
	darunter zum Absatz bestimmt	t		.	.	.	4
		1000 EUR		4 565	.	.	
2012 19 750	- Antimonoxide	t	*	.	-	-	-
	darunter zum Absatz bestimmt	t		.	-	-	-
		1000 EUR		.	-	-	

Melde-Nr.	Bezeichnung	Einheit	2013	2014	2015	2015 Anzahl der Unternehmen
1	2	3	4	5	6	7
2012 19 900	- Andere anorganische Basen, weder in den Unterkategorien 2012 11 bis 2012 19 noch in der Unterkategorie 2013 25 genannt, u.a. Metalloxide darunter zum Absatz bestimmt	t t 1000 EUR	* 79 508 148 456	65 751 177 324	56 940 194 743	17 17
	Farben und Farbstoffe; Gerbstoffe; Tannine und ihre Derivate Synthetische organische Farbmittel, auch chemisch einheitlich; Farbstoffe sowie Zubereitungen auf deren Grundlage; synthetische organische Erzeugnisse als fluoreszierende Aufheller; Farblacke und Zubereitungen auf deren Grundlage					
2012 21 100	- Dispersionsfarbstoffe und Zubereitungen darunter zum Absatz bestimmt	t t 1000 EUR	* 7 581 25 621	1 078 5 313	960 3 089	7 6
2012 21 200	- Säurefarbstoffe, auch metallisiert und Beizenfarbstoffe sowie Zubereitungen darunter zum Absatz bestimmt	t t 1000 EUR	* 3 142 17 596	2 347 13 125	1 525 9 937	12 11
2012 21 300	- Basische Farbstoffe und Zubereitungen darunter zum Absatz bestimmt	t t 1000 EUR	* 634 361 2 559	7 694 23 567	11 068 28 864	8 8
2012 21 400	- Direktfarbstoffe und Zubereitungen darunter zum Absatz bestimmt	t t 1000 EUR	* 9 074 22 593	6 848 23 767	5 566 19 377	12 12
2012 21 500	- Küpfenfarbstoffe, Reaktivfarbstoffe, organische Pigmente sowie andere synthetische organische Farbmittel und deren Zubereitungen darunter zum Absatz bestimmt	t t 1000 EUR	* 85 167 71 078 864 585	81 890 69 669 852 286	74 164 66 196 794 245	29 29
2012 21 600	- Synthetische organische Erzeugnisse als fluoreszierende Aufheller darunter zum Absatz bestimmt	t t 1000 EUR	* . . 64 234	8 8
2012 21 700	- Farblacke; Zubereitungen auf der Grundlage von Farblacken darunter zum Absatz bestimmt	t t 1000 EUR	* 2 742 2 742 .	2 325 2 325 19 540	2 667 2 667 .	4 4
	Pflanzliche Gerbstoffauszüge; Tannine und ihre Derivate; Farbmittel pflanzlichen oder tierischen Ursprungs (ohne Tierisches Schwarz), auch chemisch einheitlich und Zubereitungen auf deren Grundlage					
2012 22 500	- Pflanzliche Gerbstoffauszüge, Tannine und ihre Salze, Ether, Ester und andere Derivate darunter zum Absatz bestimmt	t t 1000 EUR	*	1 1
2012 22 700	- Farbmittel pflanzlichen oder tierischen Ursprungs und Zubereitungen auf der Grundlage dieser Farbstoffe (auch natürliche Lebensmittelfarben; ohne tierisches Schwarz) darunter zum Absatz bestimmt	t t 1000 EUR	* 6 987 6 987 49 961	7 582 7 582 55 996	8 556 8 556 56 753	7 7
	Synthetische organische Gerbstoffe; anorganische Gerbstoffe, Gerbstoffzubereitungen, auch natürliche Gerbstoffe enthaltend; Enzymzubereitungen zum Vorgerben					
2012 23 300	- Synthetische organische Gerbstoffe darunter zum Absatz bestimmt	t t 1000 EUR	* 42 604 . . 31 684	32 316 23 992 29 410	28 656 23 992 32 238	6 6
2012 23 500	- Anorganische Gerbstoffe, Gerbstoffzubereitungen, auch natürliche Gerbstoffe enthaltend; Enzymzubereitungen zum Vorgerben darunter zum Absatz bestimmt	t t 1000 EUR	* 90 466 . . 53 409	51 931 48 471	38 746 42 751	4 4
	Andere Farbmittel, Pigmente und deren Zubereitungen; anorganische Erzeugnisse als Luminophore, auch chemisch einheitlich					
2012 24 150	- Pigmente und Zubereitungen auf der Grundlage von Titandioxid - mit einem Gehalt an Titandioxid von 80 GHT oder mehr darunter zum Absatz bestimmt	t-TiO2 t-TiO2 1000 EUR	* 11 778 . . 66 989	12 431 84 340	9 564 52 699	13 11
2012 24 190	- mit einem Gehalt an Titandioxid von weniger als 80 GHT darunter zum Absatz bestimmt	t-TiO2 t-TiO2 1000 EUR	* 40 764 . . 277 909	38 927 289 491	36 262 296 537	23 23

Melde-Nr.	Bezeichnung	Einheit	2013	2014	2015	2015 Anzahl der Unternehmen
1	2	3	4	5	6	7
2012 24 400	- Pigmente und Zubereitungen auf der Grundlage von Chrom- und Cadmiumverbindungen darunter zum Absatz bestimmt	t t 1000 EUR	* 2 112 15 056	2 125 2 125 17 099	2 231 2 231 19 449	11 11
2012 24 701	- - Ultramarin, Lithopone und andere Pigmente und Zubereitungen, Magnetit; anorganische Erzeugnisse als Luminophore darunter zum Absatz bestimmt	t t 1000 EUR	* 9 510 39 622	10 545 . 43 426	15 712 . 52 210	9 8
2012 24 702	- - Masterbatches, bunt (ohne solche auf der Grundlage von Titandioxid, Chrom oder Cadmiumverbindungen) darunter zum Absatz bestimmt	t t 1000 EUR	* . 62 719 190 714	192 953 79 772 220 175	149 004 84 807 230 822	13 12
2012 24 705	- - Masterbatches, a.n.g. (ohne solche auf der Grundlage von titandioxid, Chrom oder Cadmiumverbindungen) darunter zum Absatz bestimmt	t t 1000 EUR	* 55 488 185 555	57 006 . 193 681	61 631 . 206 801	8 8
2012 24 709	- - Ultramarin, Lithopone u.a. Pigmente und Zubereitungen, Magnetit; anorganische Erzeugnisse als Luminophore, a.n.g. (ohne Masterbatches) darunter zum Absatz bestimmt	t t 1000 EUR	* 65 394 49 911 109 753	67 464 59 831 128 375	71 703 66 206 140 144	17 15
2013 11 000	Sonstige anorganische Grundstoffe und Chemikalien (einschl. Spalt- und Brutstoffen) An U 235 angereichertes Uran und seine Verbindungen; Plutonium und seine Verbindungen; Legierungen, Dispersionen usw., die an U 235 angereichertes Uran, Plutonium oder deren Verbindungen enthalten (EURATOM) darunter zum Absatz bestimmt	kg kg 1000 EUR	*	2 2
2013 12 000	An U 235 abgereichertes Uran und seine Verbindungen; Thorium und seine Verbindungen; Legierungen, Dispersionen usw., die an U 235 abgereichertes Uran oder seine Verbindungen enthalten (EURATOM) darunter zum Absatz bestimmt	kg kg 1000 EUR	* - - -	- - -	- - -	- -
2013 13 000	Andere radioaktive Elemente, Isotope und Verbindungen; Legierungen, Dispersionen usw., keramische Erzeugnisse und Gemische, die diese Elemente, Isotope oder Verbindungen enthalten darunter zum Absatz bestimmt	GBq GBq 1000 EUR	*	2 2
2013 14 000	Nicht bestrahlte Brennstoffelemente (EURATOM) darunter zum Absatz bestimmt	kg kg 1000 EUR	*	1 1
2013 21 110	Halogene; Schwefel; Kohlenstoff; andere nicht gasförmige Nichtmetalle - Halogene - - Chlor darunter zum Absatz bestimmt	t t 1000 EUR	* 3 896 417 2 269 973 427 292	3 743 768 2 445 626 415 853	3 867 052 2 475 985 442 538	9 8
2013 21 160	- - Jod, Fluor, Brom darunter zum Absatz bestimmt	t t 1000 EUR	*	2 2
2013 21 200	- Sublimierter oder gefällter Schwefel; kolloider Schwefel darunter zum Absatz bestimmt	t t 1000 EUR	* 1 325 611 64 413	1 283 940 54 125	1 211 763 58 153	15 14
2013 21 300	- Ruß darunter zum Absatz bestimmt	t t 1000 EUR	* 945 582 574 849	964 363 583 207	976 351 457 172	11 10
2013 21 400	- Bor; Tellur darunter zum Absatz bestimmt	t t 1000 EUR	*	2 2
2013 21 500	- Silicium darunter zum Absatz bestimmt	t t 1000 EUR	* . . .	86 625 . 1 144 419	91 504 . 1 121 078	8 8

3 Produktion nach Güterarten - Deutschland

Melde-Nr.	Bezeichnung	Einheit	2013	2014	2015	2015 Anzahl der Unternehmen
1	2	3	4	5	6	7
2013 21 800	- Phosphor, Arsen, Selen darunter zum Absatz bestimmt	t t 1000 EUR	* 922 922 52 268	872 872 42 933	720 720 25 747	4 4
	Halogen- oder Schwefelverbindungen der Nichtmetalle					
2013 22 350	- Halogenide und Halogenoxide der Nichtmetalle - Chloride und Chloridoxide des Phosphors darunter zum Absatz bestimmt	t t 1000 EUR	* 115 855 50 682	96 136 . 44 631	95 458 . 54 354	5 5
2013 22 370	- - Halogenide und Halogenoxide der Nichtmetalle (ohne Chloride und Chloridoxide des Phosphors) darunter zum Absatz bestimmt	t t 1000 EUR	* 573 263 73 438 91 222	149 533 85 256 99 479	139 100 78 094 96 580	8 7
2013 22 600	- Sulfide der Nichtmetalle (einschl. Kohlenstoffdisulfid); handelsübl. Phosphortrisulfid darunter zum Absatz bestimmt	t t 1000 EUR	* 81 584 81 584 49 724	4 4
2013 23 000	Alkalimetalle, Erdalkalimetalle; Seltenerdmetalle; Scandium und Yttrium, auch untereinander ge- mischt oder miteinander legiert; Quecksilber darunter zum Absatz bestimmt	t t 1000 EUR	* . . .	428 428 11 658	. . 10 850	3 3
	Chlorwasserstoff; Oleum, Diphosphor- pentaoxid; andere anorganische Säuren, Silicium- und Schwefeldioxid - Chlorwasserstoff (Salzsäure), Chloroschwefelsäure					
2013 24 130	- - Chlorwasserstoff (Salzsäure) darunter zum Absatz bestimmt	t-HCl t-HCl 1000 EUR	* 2 208 929 1 373 402 86 788	1 888 752 1 313 743 63 471	1 924 967 1 167 027 57 896	33 28
2013 24 150	- - Chloroschwefelsäure darunter zum Absatz bestimmt	t t 1000 EUR	*	1 1
	- Schwefelsäure, Oleum					
2013 24 330	- - Schwefelsäure darunter zum Absatz bestimmt	t-SO2 t-SO2 1000 EUR	* 3 824 377 1 793 716 114 670	3 292 717 1 915 762 102 481	3 200 211 1 876 632 117 405	27 26
2013 24 350	- - Oleum darunter zum Absatz bestimmt	t-SO2 t-SO2 1000 EUR	* 833 868 105 384 13 487	566 346 108 345 14 212	507 046 105 669 15 230	8 7
	- Diphosphorpentaoxid, Phosphor- säure und Polyphosphorsäuren					
2013 24 530	- - Diphosphorpentaoxid darunter zum Absatz bestimmt	t-P2O5 t-P2O5 1000 EUR	*	1 1
2013 24 550	- - Phosphorsäure und Polyphosphorsäuren darunter zum Absatz bestimmt	t-P2O5 t-P2O5 1000 EUR	* 14 448 . 19 506	23 523 . 30 177	18 040 . 22 511	11 10
2013 24 600	- Boroxide; Borsäuren; andere an- organische Säuren (ohne Fluor- wasserstoff) darunter zum Absatz bestimmt	t t 1000 EUR	* 143 250 78 713 68 285	138 779 79 687 61 248	135 574 78 553 61 060	10 8
	- Fluorwasserstoff, Siliciumdioxid, Schwefeldioxid					
2013 24 730	- - Fluorwasserstoff (Flusssäure) darunter zum Absatz bestimmt	t-HF t-HF 1000 EUR	* 308 750 . 116 502	139 840 . 112 677	99 043 . 119 252	9 9
2013 24 750	- - Siliciumdioxid darunter zum Absatz bestimmt	t-SiO2 t-SiO2 1000 EUR	* 223 141 207 530 487 911	219 640 205 575 461 796	224 572 209 477 485 692	15 14
2013 24 770	- - Schwefeldioxid darunter zum Absatz bestimmt	t-SO2 t-SO2 1000 EUR	*	2 2
	Hydroxide und Peroxide des Natriums, Kaliums oder Magnesiums; Oxide, Hy- droxide und Peroxide des Strontiums oder Bariums; Aluminiumhydroxid; Hydrazin und Hydroxylamin und ihre anorganischen Salze					
2013 25 250	- - fest (Ätznatron) darunter zum Absatz bestimmt	t-NaOH t-NaOH 1000 EUR	*	4 4
2013 25 270	- - in wässriger Lösung (Natronlauge) darunter zum Absatz bestimmt	t-NaOH t-NaOH 1000 EUR	* 3 510 737 2 888 183 652 603	3 235 143 2 728 445 498 270	3 233 216 2 736 145 522 685	22 22
	- Kaliumhydroxid					
2013 25 350	- - fest (Ätzkali) darunter zum Absatz bestimmt	t-KOH t-KOH 1000 EUR	*	3 3

3 Produktion nach Güterarten - Deutschland

Melde-Nr.	Bezeichnung	Einheit	2013	2014	2015	2015 Anzahl der Unternehmen	
1	2	3	4	5	6	7	
2013 25 370	- - in wässriger Lösung (Kalilauge) darunter zum Absatz bestimmt	t-KOH t-KOH 1000 EUR	*	115 866 . 50 128	8 7	
2013 25 500	- Peroxide des Natriums oder des Kaliums darunter zum Absatz bestimmt	t t 1000 EUR	*	- - -	- -	
2013 25 600	- Magnesiumhydroxid und -peroxid; Oxide, Hydroxide und Peroxide des Strontiums oder des Bariums darunter zum Absatz bestimmt	t t 1000 EUR	* . .	4 447 4 447 13 537	3 493 3 493 10 997	3 050 3 050 9 213	7 7
2013 25 700	- Aluminiumhydroxid darunter zum Absatz bestimmt	t-AL2O3 t-AL2O3 1000 EUR	* . .	1 388 120 . 375 253	1 411 365 . 379 234	1 399 764 . 390 624	11 11
2013 25 800	- Hydrazin und Hydroxylamin und ihre anorganischen Salze darunter zum Absatz bestimmt	t t 1000 EUR	* . .	240 766 29 015 .	223 450 . .	212 381 28 525 .	7 6
2013 31 100	Fluoride, Fluorosilicate, -aluminat und andere komplexe Fluorosilicate; Chloride (ohne Ammoniumchlorid), Chloridoxide, Chloridhydroxide; Bromide, Bromidoxide; Jodite, Jodidoxide - Fluoride; Fluorosilicate, Fluoroaluminat und andere komplexe Fluorosilicate darunter zum Absatz bestimmt	t-F t-F 1000 EUR	* . .	25 294 25 294 86 690	22 319 22 319 111 224	22 785 22 785 178 955	9 9
2013 31 300	- Chloride (ohne Ammoniumchlorid) darunter zum Absatz bestimmt	t t 1000 EUR	* . .	827 122 723 996 140 474	767 539 673 206 139 957	815 453 707 231 128 109	25 24
2013 31 500	- Chloridoxide und Chloridhydroxide darunter zum Absatz bestimmt	t t 1000 EUR	*	2 2
2013 31 700	- Bromide und Bromidoxide, Jodide und Jodidoxide darunter zum Absatz bestimmt	t t 1000 EUR	* 28 776	. . 33 699	. . 28 214	5 5
2013 32 300	Hypochlorite, Chlorite, Hypobromite, Chlorate, Perchlorate, Bromate und Perbromate, Jodate und Perjodate - Hypochlorite; handelsübliches Calciumhypochlorit; Chlorite; Hypobromite darunter zum Absatz bestimmt	t-Cl t-Cl 1000 EUR	* 4 739	5 4
2013 32 500	- Chlorate und Perchlorate; Bromate und Perbromate; Jodate und Perjodate darunter zum Absatz bestimmt	t t 1000 EUR	* 1 050	. . 838	172 172 805	5 5
2013 41 100	Sulfide; Polysulfide; Dithionite und Sulfoxylate; Sulfite; Thiosulfate; Sulfate; Alaune; Persulfate Sulfide; Polysulfide; Dithionite und Sulfoxylate darunter zum Absatz bestimmt	t t 1000 EUR	* . .	130 176 . 171 014	134 912 . 174 535	136 318 . 170 557	11 11
2013 41 330	- - Sulfite; Thiosulfate darunter zum Absatz bestimmt	t-Na2S2O5 t-Na2S2O5 1000 EUR	* . .	285 309 . 70 693	235 187 213 143 71 697	225 750 209 679 74 056	6 5
2013 41 350	- - Thiosulfate darunter zum Absatz bestimmt	t t 1000 EUR	* 15 207	. . 15 850	. . 17 270	5 5
2013 41 510	- - Aluminiumsulfat, berechnet auf 17 - 18 % AL2O3 und Bariumsulfat darunter zum Absatz bestimmt	t-AL2O3 t-AL2O3 1000 EUR	* . .	166 250 . 21 863	177 069 . 22 557	200 792 . 31 500	8 6
2013 41 570	- - Andere Sulfate darunter zum Absatz bestimmt	t t 1000 EUR	* . .	666 940 383 675 80 500	526 184 380 048 86 832	527 515 380 411 92 874	25 23
2013 41 730	- - Alaune; Peroxosulfate (Persulfate) darunter zum Absatz bestimmt	t t 1000 EUR	* 766	. . 931	. . .	3 3
2013 41 750	- - Peroxosulfate (Persulfate) darunter zum Absatz bestimmt	t t 1000 EUR	*	6 5

Melde-Nr.	Bezeichnung	Einheit	2013	2014	2015	2015 Anzahl der Unternehmen
1	2	3	4	5	6	7
2013 42 100	Nitrate (ohne Kalium-, Natrium- und Ammoniumnitrat); Phosphinate (Hyphosphite), Phosphonate (Phosphite), Phosphate und Polyphosphate - Nitrate (ohne Kalium-, Natrium- und Ammoniumnitrat) darunter zum Absatz bestimmt	t-N t-N 1000 EUR	* 14 179 14 910	14 881 . 15 824	17 100 . 15 354	9 9
2013 42 200	- Phosphinate (Hypophosphite), Phosphonate (Phosphite) darunter zum Absatz bestimmt	t t 1000 EUR	* 256 256	245 245	344 344	4 4
2013 42 300	- Mononatriumdihydrogenphosphat und Dinatriumhydrogenphosphat darunter zum Absatz bestimmt	t-P2O5 t-P2O5 1000 EUR	* 5 410 5 410	4 796 4 796	. .	5 5
2013 42 400	- Calciumhydrogenorthophosphat (Dicalciumphosphat) darunter zum Absatz bestimmt	t-P2O5 t-P2O5 1000 EUR	*	3 3
2013 42 700	- Natriumphosphat (Natriumtripolyphosphat) darunter zum Absatz bestimmt	t-P2O5 t-P2O5 1000 EUR	*	4 4
2013 42 800	- Trinatrium-, Triammonium-, Kalium- und Calciumphosphate (ohne Calciumhydrogenorthophosphat), Polyphosphate (ohne Natriumphosphat) u.a. Phosphate darunter zum Absatz bestimmt	t t 1000 EUR	* 95 403 .	96 738 .	146 670 .	12 12
2013 43 100	Carbonate; Peroxocarbonate (Percarbonate) - Dinatriumcarbonat (Soda) darunter zum Absatz bestimmt	t-Na2CO3 t-Na2CO3 1000 EUR	* 2 547 835 .	2 558 250 .	2 536 385 .	11 9
2013 43 200	- Natriumhydrogencarbonat (Natriumbicarbonat) darunter zum Absatz bestimmt	t t 1000 EUR	*	7 7
2013 43 400	- Calciumcarbonat darunter zum Absatz bestimmt	t t 1000 EUR	* 219 423 219 423	188 807 .	197 050 .	5 5
2013 43 900	- Andere Carbonate (z.B. Kalium-, Barium-, Lithium-, Strontium-, Ammoniumcarbonate; Blei-, Magnesium-, Kupfer-, Peroxocarbonate (Percarbonate)) darunter zum Absatz bestimmt	t t 1000 EUR	* 302 308 .	314 510 .	301 526 .	19 19
2013 51 100	Salze der Säuren der Metalloide oder Metallperoxide; Edelmetalle in kolloidem Zustand; anorganische oder organische Verbindungen der Edelmetalle, auch chemisch nicht einheitlich; Edelmetallamalgame - Manganite, Manganate und Permanganate; Molybdate; Wolframate	t 1000 EUR	2 819 40 461	2 100 40 093	4 504 59 275	7
2013 51 250	- Chromate und Dichromate, Peroxochromate darunter zum Absatz bestimmt	t t 1000 EUR	* 743	3 3
2013 51 753	- Aluminate darunter zum Absatz bestimmt	t t 1000 EUR	*	4 4
2013 51 755	- Andere Salze der Säuren der Metalloide oder Metallperoxide	t 1000 EUR	16 325 80 224	15 621 91 474	18 947 86 897	15
2013 51 830	- Edelmetalle in kolloidem Zustand; anorganische oder organische Verbindungen der Edelmetalle, auch chemisch nicht einheitlich; Edelmetallamalgame - - Silbernitrat	t 1000 EUR	25 2 665	39 2 020	42 2 372	5
2013 51 850	- - Edelmetalle in kolloidem Zustand; andere anorganische oder organische Verbindungen der Edelmetalle, auch chemisch nicht einheitlich; Edelmetallamalgame (ohne Silbernitrat)	t 1000 EUR	1 842 362 889	1 791 318 306	1 764 325 791	11
2013 52 500	Destilliertes Wasser, Leitfähigkeitswasser; andere anorganische Verbindungen, Amalgame von anderen Metallen als Edelmetallen - Destilliertes Wasser, Leitfähigkeitswasser oder Wasser von gleicher Reinheit	t 1000 EUR	127 050 19 960	140 427 21 989	123 997 21 805	9

3 Produktion nach Güterarten - Deutschland

Melde-Nr.	Bezeichnung	Einheit	2013	2014	2015	2015 Anzahl der Unternehmen	
1	2	3	4	5	6	7	
2013 52 700	- Anorganische oder organische Verbindungen von Quecksilber, ausgenommen Amalgame	t 1000 EUR	.	.	.	1	
2013 52 900	- Andere anorganische Verbindungen; Amalgame von anderen Metallen als Edelmetallen	t 1000 EUR	.	.	.	5	
2013 61 000	Isotope (ohne radioaktive Isotope), anorganische oder organische Verbindungen dieser Isotope, auch chemisch nicht einheitlich (einschl. schweres Wasser)	t 1000 EUR	104 908	.	.	-	
	Cyanide, Cyanidoxide und komplexe Cyanide; Fulminate, Cyanate und thiocyanate; Silicate (ohne Fluorosilicate); Borate Peroxoborate; andere Salze der anorganischen Säuren, Peroxosäuren (ohne Azide)	t 1000 EUR	-	-	-	-	
2013 62 200	- Cyanide, Cyanidoxide und komplexe Cyanide darunter zum Absatz bestimmt	t 1000 EUR	*	.	.	6 5	
2013 62 300	- Borate und Peroxoborate (Perborate) darunter zum Absatz bestimmt	t-B2O3 1000 EUR	*	108 108 1 491	.	2 2	
2013 62 400	- Silicate (einschl. handelsüblicher Silicate der Alkalimetalle) darunter zum Absatz bestimmt	t-SiO2 1000 EUR	*	856 707 170 339	857 395 164 448	857 172 857 172 161 447	8 8
2013 62 700	- Doppelsilicate oder komplexe Silicate darunter zum Absatz bestimmt	t 1000 EUR	*	.	.	.	6 6
2013 62 803	- Fulminate, Cyanate und thiocyanate darunter zum Absatz bestimmt	t 1000 EUR	*	.	8 860 8 860	8 456 8 456	4 4
2013 62 805	- Andere Salze der anorganischen Säuren oder Peroxosäuren (ohne Azide) darunter zum Absatz bestimmt	t 1000 EUR	*	10 295 10 295 51 859	.	.	5 5
2013 63 000	Wasserstoffperoxid, auch mit Harnstoff verfestigt darunter zum Absatz bestimmt	t-H2O2 1000 EUR	*	214 381 126 865 60 613	218 679 123 292 64 145	207 479 110 945 64 418	11 10
2013 64 500	Phosphide, Carbide, Hydride, Nitride, Azide, Silicide und Boride auch chemisch nicht einheitlich - Carbide, auch chemisch nicht einheitlich darunter zum Absatz bestimmt	t 1000 EUR	*	222 425 161 006	218 522 203 929	215 082 191 596	11 11
2013 64 800	- Phosphide, auch chemisch nicht einheitlich (ohne Ferrophosphor); Hydride, Nitride, Azide, Silicide und Boride, auch chemisch nicht einheitlich, ausgenommen Verbindungen, die zugleich Carbide der Position 20.13.64.50 sind	t 1000 EUR		2 045 41 494	2 318 44 963	1 862 46 653	6
2013 65 000	Anorganische oder organische Verbindungen der Seltenerdmetalle, des Yttriums oder des Scandiums oder der Mischungen dieser Metalle	t 1000 EUR		32 8 560	22 6 679	.	3
2013 66 000	Raffinierter Schwefel (ohne sublimierten, gefällten und kolloiden Schwefel)	t 1000 EUR		.	.	.	3
2013 67 000	Schwefelkiesabbrände	t 1000 EUR		-	-	-	-
2013 68 000	Piezoelektrischer Quarz, auch bearbeitet oder einheitlich zusammengestellt; andere synthetische oder rekonstituierte Steine, roh oder nur gesägt oder grob geformt, jedoch weder aufgereiht noch montiert oder gefasst	g 1000 EUR		.	.	.	2
2014 11 200	Sonstige organische Grundstoffe und Chemikalien Acyclische Kohlenwasserstoffe - Acyclische Kohlenwasserstoffe, gesättigt darunter zum Absatz bestimmt	t 1000 EUR	*	.	.	119 878 64 111	10 9

3 Produktion nach Güterarten - Deutschland

Melde-Nr.	Bezeichnung	Einheit		2013	2014	2015	2015 Anzahl der Unternehmen
1	2	3		4	5	6	7
2014 11 300	- Ethylen (mit einem Reinheitsgrad von mehr als 95 %)	t	*	4 848 921	5 070 029	5 133 818	8
	darunter zum Absatz bestimmt	t		2 605 442	2 762 301	2 724 856	8
		1000 EUR		1 134 640	1 034 745	940 112	
2014 11 400	- Propen (Propylen) (mit einem Reinheitsgrad von mehr als 90 %)	t	*	3 874 878	3 986 464	3 960 516	13
	darunter zum Absatz bestimmt	t		2 744 539	2 815 675	2 745 777	12
		1000 EUR		1 316 127	1 286 274	1 148 270	
2014 11 500	- Buten (Butylen) und seine Isomere (mit einem Reinheitsgrad von mehr als 90 %)	t	*	1 212 089	1 295 589	1 241 445	7
	darunter zum Absatz bestimmt	t		648 423	680 859	671 801	6
		1000 EUR		469 855	442 400	324 573	
2014 11 650	- Buta-1,3-dien und Isopren	t	*	1 128 351	1 004 902	904 673	6
	- - Buta-1,3-dien (mit einem Reinheitsgrad von mehr als 95 %)	t		.	.	.	6
	darunter zum Absatz bestimmt	t		647 032	387 530	270 325	
		1000 EUR					
2014 11 670	- - Isopren (mit einem Reinheitsgrad von mehr als 95 %)	t	*	-	.	.	1
	darunter zum Absatz bestimmt	t		-	.	.	1
		1000 EUR		-	.	.	
2014 11 900	- Andere ungesättigte acyclische Kohlenwasserstoffe	t	*	154 304	158 940	141 027	10
	darunter zum Absatz bestimmt	t		.	.	.	9
		1000 EUR		52 188	48 727	46 441	
	Cyclische Kohlenwasserstoffe						
	- Alicyclische Kohlenwasserstoffe						
2014 12 130	- - Cyclohexan	t	*	.	.	.	4
	darunter zum Absatz bestimmt	t		.	.	.	4
		1000 EUR		.	.	.	
2014 12 150	- - Andere alicyclische Kohlenwasserstoffe	t	*	66 928	70 050	71 508	12
	darunter zum Absatz bestimmt	t		.	.	.	12
		1000 EUR		222 934	146 696	143 945	
2014 12 230	- Benzol, Toluol, mit einem Reinheitsgrad von 95 % oder mehr	t	*	1 962 624	2 150 061	1 968 893	9
	- - Benzol	t		.	.	.	9
	darunter zum Absatz bestimmt	t		1 338 774	1 495 019	951 784	
		1000 EUR					
2014 12 250	- - Toluol	t	*	706 041	636 322	591 337	11
	darunter zum Absatz bestimmt	t		585 253	600 440	.	10
		1000 EUR		417 944	379 132	289 738	
2014 12 430	- Xylole, mit einem Reinheitsgrad von 95 % oder mehr	t	*	169 603	175 688	175 715	5
	- - o-Xylol	t		.	.	.	4
	darunter zum Absatz bestimmt	t		.	.	.	
		1000 EUR		.	.	.	
2014 12 450	- - p-Xylol	t	*	341 289	348 624	328 964	4
	darunter zum Absatz bestimmt	t		.	348 624	328 964	4
		1000 EUR		.	.	.	
2014 12 470	- - m-Xylol und Xylol-Isomerenmischungen	t	*	.	.	.	5
	darunter zum Absatz bestimmt	t		.	.	.	5
		1000 EUR		.	.	.	
2014 12 500	- Styrol	t	*	.	709 447	.	5
	darunter zum Absatz bestimmt	t		.	.	.	4
		1000 EUR		.	88 425	.	
2014 12 600	- Ethylbenzol	t	*	.	.	.	2
	darunter zum Absatz bestimmt	t		.	.	.	2
		1000 EUR		.	.	.	
2014 12 700	- Cumol	t	*	823 821	868 716	800 517	3
	darunter zum Absatz bestimmt	t		.	.	.	3
		1000 EUR		38 083	38 095	39 329	
2014 12 900	- Andere aromatische Kohlenwasserstoffe	t	*	496 818	507 569	494 887	20
	darunter zum Absatz bestimmt	t		.	.	.	19
		1000 EUR		200 957	190 988	211 591	
	Chlorderivate der acyclischen Kohlenwasserstoffe						
	- Chlormethan (Methylchlorid) und Chlorethan (Ethylchlorid), Dichlormethan (Methylenchlorid)						
2014 13 130	- - Chlormethan (Methylchlorid) und Chlorethan (Ethylchlorid)	t	*	192 283	195 234	175 067	5
	darunter zum Absatz bestimmt	t		.	.	175 067	5
		1000 EUR		55 334	51 402	51 304	
2014 13 150	- - Dichlormethan (Methylenchlorid)	t	*	88 692	74 650	76 740	7
	darunter zum Absatz bestimmt	t		.	.	.	6
		1000 EUR		8 590	7 231	8 319	
	- Chloroform (Trichlormethan), Kohlenstofftetrachlorid (Tetrachlorkohlenstoff)						
2014 13 230	- - Chloroform (Trichlormethan),	t	*	50 672	.	46 360	5
	darunter zum Absatz bestimmt	t		50 672	.	.	4
		1000 EUR		6 209	.	4 223	

3 Produktion nach Güterarten - Deutschland

Melde-Nr.	Bezeichnung	Einheit	2013	2014	2015	2015 Anzahl der Unternehmen
1	2	3	4	5	6	7
2014 13 250	- - Kohlenstofftetrachlorid (Tetrachlorkohlenstoff)	t	.	.	6 780	3
	darunter zum Absatz bestimmt	t	.	.	.	3
		1000 EUR	.	.	410	
	- Andere gesättigte Chlorderivate der acyclischen Kohlenwasserstoffe					
2014 13 530	- - 1,2-Dichlorethan (Ethylendichlorid)	t	* 2 474 864	2 477 502	2 238 296	8
	darunter zum Absatz bestimmt	t	998 110	1 026 642	751 164	6
		1000 EUR	161 599	145 928	104 949	
2014 13 570	- - Andere gesättigte Chlorderivate der acyclischen Kohlenwasserstoffe, a.n.g.	t	* 17 703	15 333	27 695	9
	darunter zum Absatz bestimmt	t	.	.	.	8
		1000 EUR	26 980	22 630	.	
	- Ungesättigte Chlorderivate der acyclischen Kohlenwasserstoffe					
2014 13 710	- - Vinylchlorid (Chlorethylen)	t	* 1 509 592	1 451 619	1 269 674	5
	darunter zum Absatz bestimmt	t	344 112	.	108 577	5
		1000 EUR	72 462	58 892	31 971	
2014 13 740	- - Trichlorethylen; Tetrachlorethylen (Perchlorethylen)	t	.	.	.	3
	darunter zum Absatz bestimmt	t	.	.	.	3
		1000 EUR	26 562	.	13 622	
2014 13 790	- - Andere ungesättigte Chlorderivate der acyclischen Kohlenwasserstoffe	t	* .	.	.	3
	darunter zum Absatz bestimmt	t	.	27 484	.	3
		1000 EUR	.	34 209	53 724	
	Sulfo-, Nitro- oder Nitrosoderivate der Kohlenwasserstoffe, auch halogeniert					
2014 14 500	- Nur Sulfogruppen enthaltende Derivate der Kohlenwasserstoffe, ihre Salze und ihre Ethylester	t	* 22 646	26 889	29 183	9
	darunter zum Absatz bestimmt	t	.	.	.	7
		1000 EUR	.	.	.	
2014 14 700	- Nur Nitro- oder Nitrosogruppen enthaltende Derivate der Kohlenwasserstoffe	t	* .	.	299 569	4
	darunter zum Absatz bestimmt	t	75 628	.	65 409	4
		1000 EUR	63 965	.	42 681	
2014 14 900	- Andere Sulfo-, Nitro- oder Nitrosoderivate der Kohlenwasserstoffe, auch halogeniert	t	* .	.	.	9
	darunter zum Absatz bestimmt	t	.	.	.	8
		1000 EUR	13 095	21 711	35 485	
	Andere Halogenderivate der Kohlenwasserstoffe (ohne Sulfo-, Nitro- oder Nitrosoderivate)					
2014 19 100	- Fluor-, Brom- oder Jodderivate der acyclischen Kohlenwasserstoffe	t	.	.	11 867	6
		1000 EUR	.	.	62 789	
2014 19 300	- Halogenderivate der acyclischen Kohlenwasserstoffe mit zwei oder mehr verschiedenen Halogenen	t	.	.	.	3
		1000 EUR	.	.	.	
2014 19 500	- Halogenderivate der alicyclischen Kohlenwasserstoffe	t	.	.	.	2
		1000 EUR	.	.	.	
2014 19 700	- Halogenderivate der aromatischen Kohlenwasserstoffe	t	.	.	.	9
		1000 EUR	227 633	217 012	214 606	
2014 21 000	Technische Fettalkohole	t	* 221 308	222 779	205 545	8
	darunter zum Absatz bestimmt	t	.	.	.	8
		1000 EUR	323 863	328 026	313 098	
	Acyclische einwertige Alkohole					
2014 22 100	- Methanol (Methylalkohol)	t	* 962 632	993 429	940 824	13
	darunter zum Absatz bestimmt	t	498 323	506 440	466 624	10
		1000 EUR	78 352	97 563	86 980	
2014 22 200	- Propan-1-ol (Propylalkohol) und Propan-2-ol (Isopropylalkohol)	t	* .	170 130	.	12
	darunter zum Absatz bestimmt	t	.	.	.	10
		1000 EUR	.	171 895	.	
2014 22 300	- Butan-1-ol (n-Butylalkohol)	t	* .	.	.	6
	darunter zum Absatz bestimmt	t	.	.	.	5
		1000 EUR	.	.	.	
2014 22 400	- Andere Butanole	t	* 52 531	53 079	51 947	6
	darunter zum Absatz bestimmt	t	.	.	.	5
		1000 EUR	52 944	51 408	43 272	
	- Octanol und seine Isomere und andere einwertige gesättigte Alkohole					
2014 22 630	- - Octanol (Octylalkohol) und seine Isomere	t	* .	.	.	5
	darunter zum Absatz bestimmt	t	.	.	.	4
		1000 EUR	.	.	.	

Melde-Nr.	Bezeichnung	Einheit	2013	2014	2015	2015 Anzahl der Unternehmen
1	2	3	4	5	6	7
2014 22 650	- - Andere einwertige gesättigte Alkohole (einschl. Pentanol (Amylalkohol) und seine Isomere; z.B. Lauryl-, Cetyl- und Stearylalkohol)	t	612 862	436 493	435 536	16
	darunter zum Absatz bestimmt	t	.	.	.	15
		1000 EUR	736 282	547 139	513 900	
2014 22 700	- Einwertige ungesättigte Alkohole (z.B. Allylalkohol)	t	.	.	.	8
	darunter zum Absatz bestimmt	t	.	.	.	8
		1000 EUR	.	.	.	
	Zwei- u.a. mehrwertige Alkohole; Halogen-, Sulfo-, Nitro- oder Nitroso-derivate der acyclischen Alkohole					
2014 23 100	- Ethylenglykol (Ethandiol)	t	219 536	278 607	291 607	7
	darunter zum Absatz bestimmt	t	.	.	.	5
		1000 EUR	.	.	.	
2014 23 200	- Propylenglykol (Propan-1,2-diol)	t	397 691	404 297	400 730	6
	darunter zum Absatz bestimmt	t	.	.	.	5
		1000 EUR	107 511	105 096	110 339	
	- Andere acyclische zwei- und mehrwertige Alkohole					
2014 23 330	- - D-Glucitol (Sorbit), chemisch einheitlich	t	79 108	77 565	76 895	4
	darunter zum Absatz bestimmt	t	.	.	.	3
		1000 EUR	72 137	68 404	64 347	
2014 23 390	- - Andere acyclische zwei- und mehrwertige Alkohole (z.B. Hexylenglykol, Trimethylolpropan, Pentaerythrit, Mannit)	t	968 279	903 824	867 654	16
	darunter zum Absatz bestimmt	t	429 581	448 627	465 226	16
		1000 EUR	641 816	670 815	696 501	
2014 23 500	- Halogen-, Sulfo-, Nitro- oder Nitrosoderivate der acyclischen Alkohole	t	7 552	8 121	6 760	8
	darunter zum Absatz bestimmt	t	.	.	.	8
		1000 EUR	10 914	11 926	9 007	
2014 23 600	- Glycerin, synthetisches Glycerin (ohne Glycerin, roh; Glycerinwasser und Glycerinunterlaugen)	t	244 461	264 081	274 851	16
	darunter zum Absatz bestimmt	t	.	.	242 487	14
		1000 EUR	115 778	109 647	109 570	
	- Cyclische Alkohole, ihre Halogen-, Sulfo-, Nitro- oder Nitrosoderivate					
2014 23 730	- - Alicyclische Alkohole, ihre Halogen-, Sulfo-, Nitro- oder Nitrosoderivate	t	275 395	268 022	255 869	14
	darunter zum Absatz bestimmt	t	29 446	32 465	33 706	12
		1000 EUR	154 731	161 367	177 905	
2014 23 750	- - Aromatische Alkohole, ihre Halogen-, Sulfo-, Nitro- oder Nitrosoderivate	t	.	.	.	9
	darunter zum Absatz bestimmt	t	.	.	.	8
		1000 EUR	.	.	.	
	Phenole, Phenolalkohole, ihre Halogen-, Sulfo-, Nitro- oder Nitrosoderivate					
2014 24 100	- Einwertige Phenole	t	1 044 914	1 066 890	1 031 144	20
	darunter zum Absatz bestimmt	t	574 083	595 845	635 528	18
		1000 EUR	810 076	829 069	663 364	
	- Mehrwertige Phenole, Phenolalkohole					
2014 24 330	- - 4,4'-Isopropylidendiphenol (Bisphenol A, Diphenylolpropan) und seine Salze	t	621 902	.	265 815	3
	darunter zum Absatz bestimmt	t	.	.	265 815	3
		1000 EUR	72 307	.	105 333	
2014 24 390	- - Andere mehrwertige Phenole und ihre Salze (z.B. Resorcin, Hydrochinon); Phenolalkohole	t	.	.	20 873	12
	darunter zum Absatz bestimmt	t	.	3 081	.	12
		1000 EUR	14 680	17 879	21 235	
2014 24 500	- Halogen-, Sulfo-, Nitro- oder Nitrosoderivate der Phenole oder Phenolalkohole	t	.	.	4 728	6
	darunter zum Absatz bestimmt	t	.	.	.	6
		1000 EUR	.	.	18 728	
	Technische einbasische Fettsäuren, saure Öle aus der Raffination					
2014 31 200	- Stearinsäure	t	.	.	.	4
	darunter zum Absatz bestimmt	t	.	.	.	4
		1000 EUR	64 498	63 910	.	
2014 31 300	- Ölsäure	t	.	.	27 770	4
	darunter zum Absatz bestimmt	t	.	.	.	4
		1000 EUR	.	.	28 731	
2014 31 500	- Tallölfettsäuren	t	.	.	-	-
	darunter zum Absatz bestimmt	t	.	.	-	-
		1000 EUR	.	.	-	

3 Produktion nach Güterarten - Deutschland

Melde-Nr.	Bezeichnung	Einheit	2013	2014	2015	2015 Anzahl der Unternehmen
1	2	3	4	5	6	7
2014 31 950	- Andere technische einbasische Fettsäuren - - Destillierte Fettsäuren darunter zum Absatz bestimmt	t t 1000 EUR	* 207 016 207 016 193 603	248 765 . 241 235	. . .	10 9
2014 31 970	- - Andere technische einbasische Fettsäuren, nicht destilliert darunter zum Absatz bestimmt	t t 1000 EUR	* 52 736 . 36 496	50 664 . 37 129	43 414 . 31 659	11 10
2014 32 150	Gesättigte acyclische einbasische Carbonsäuren und ihre Anhydride, Halogenide, Peroxide und Peroxysäuren; ihre Halogen-, Sulfo-, Nitro- oder Nitrosoderivate - Ester der Essigsäure - - Ethylacetat darunter zum Absatz bestimmt	t t 1000 EUR	* . . 490	. . 341 670	. . . 1 483	8 7
2014 32 190	- - Andere Ester der Essigsäure (z.B. n-Butylacetat, Isobutylacetat, 2-Ethoxyethylacetat, Vinylacetat) darunter zum Absatz bestimmt	t t 1000 EUR	* 645 518 488 305 497 132	657 839 502 498 511 330	680 952 506 033 504 677	19 18
2014 32 200	- Mono-, Di- oder Trichlor-essigsäure, Propionsäure, Buttersäuren, Valeriansäuren ihre Salze und Ester darunter zum Absatz bestimmt	t t 1000 EUR	* 203 728 166 307 198 385	212 812 180 558 211 702	231 974 198 146 231 308	11 10
2014 32 300	- Palmitinsäure, ihre Salze und Ester darunter zum Absatz bestimmt	t t 1000 EUR	* 7 223 7 223 14 354	5 496 5 496 .	. . 14 029	5 5
2014 32 400	- Stearinsäure, ihre Salze und Ester darunter zum Absatz bestimmt	t t 1000 EUR	* 51 786 51 786 63 432	47 964 . 65 484	47 641 . 69 251	9 9
2014 32 500	- Ameisensäure, ihre Salze und Ester darunter zum Absatz bestimmt	t t 1000 EUR	* 310 234 . 140 713	319 526 . 152 410	309 071 . 126 643	10 10
2014 32 710	- Essigsäure und ihre Salze; Essigsäureanhydrid - - Essigsäure darunter zum Absatz bestimmt	t t 1000 EUR	* 17 402 . 6 076	29 238 . 26 541	28 754 . 27 066	15 14
2014 32 770	- - Essigsäureanhydrid darunter zum Absatz bestimmt	t t 1000 EUR	*	1 1
2014 32 780	- - Andere Salze der Essigsäure (einschl. Cobaltacetate und Natriumacetat) darunter zum Absatz bestimmt	t t 1000 EUR	* 11 145 . 19 423	11 216 . 19 717	12 437 . 24 383	10 8
2014 32 800	- Andere gesättigte acyclische einbasische Carbonsäuren, ihre Salze und Ester darunter zum Absatz bestimmt	t t 1000 EUR	* 135 726 127 955 377 518	157 990 152 639 411 659	155 651 150 396 414 178	38 37
2014 33 100	- Ungesättigte acyclische sowie alicyclische einbasische Carbonsäuren und ihre Anhydride, Halogenide, Peroxide und Peroxysäuren; ihre HSN-Derivate (z.B. Acrylsäure, Sorbinsäure), a.n.g. darunter zum Absatz bestimmt	t t 1000 EUR	* 639 444 . 350 533	578 046 . 283 661	548 058 303 096 250 275	20 19
2014 33 200	- Ester der Acrylsäure darunter zum Absatz bestimmt	t t 1000 EUR	*	11 10
2014 33 300	- Methacrylsäure und ihre Salze darunter zum Absatz bestimmt	t t 1000 EUR	* 89 048 . 104 847	78 023 . 109 035	76 876 . 94 850	3 3
2014 33 400	- Ester der Methacrylsäure darunter zum Absatz bestimmt	t t 1000 EUR	*	5 4
2014 33 500	- Ölsäure, Linolsäure oder Linolensäure, ihre Salze und Ester darunter zum Absatz bestimmt	t t 1000 EUR	* 1 766 . 5 199	1 839 . 5 268	2 222 . 5 400	10 10
2014 33 630	- Benzoesäure, Phenylessigsäure, ihre Salze und Ester; Benzoylperoxid und Benzoylchlorid - - Benzoesäure, ihre Salze und Ester darunter zum Absatz bestimmt	t t 1000 EUR	* 15 966 . 31 214	14 216 . 24 981	13 273 . 22 302	8 7

3 Produktion nach Güterarten - Deutschland

Melde-Nr.	Bezeichnung	Einheit	2013	2014	2015	2015 Anzahl der Unternehmen
1	2	3	4	5	6	7
2014 33 650	- - Benzoylperoxid und Benzoylchlorid darunter zum Absatz bestimmt	t t 1000 EUR	* . 29 039	. 27 312 31 760	. 18 375 31 840	5 5
2014 33 670	- - Phenylelessigsäure, ihre Salze und Ester darunter zum Absatz bestimmt	t t 1000 EUR	* 1 021	. . .	3 3
2014 33 700	- Andere aromatische einbasische Carbonsäuren, ihre Anhydride, Halogenide, Peroxide, Peroxysäuren und ihre Derivate darunter zum Absatz bestimmt	t t 1000 EUR	* 1 606 1 095 17 644	1 445 1 146 18 707	2 099 . 30 884	14 13
2014 33 830	- - Acyclische und alicyclische mehrbasische Carbonsäuren und ihre Anhydride, Halogenide, Peroxide und Peroxysäuren; ihre Halogen-, Sulfo-, Nitro- oder Nitrosoderivate	t t 1000 EUR	* 86 765 79 088 146 539	103 716 95 009 160 248	115 236 108 698 167 724	27 26
2014 33 850	- - Adipinsäure, ihre Salze und Ester darunter zum Absatz bestimmt	t t 1000 EUR	* 513 521 . 429 018	447 954 246 946 402 885	419 164 254 517 340 424	9 8
2014 33 870	- - Maleinsäureanhydrid darunter zum Absatz bestimmt	t t 1000 EUR	* . . -	1 -
2014 34 100	Aromatische mehrbasische Carbonsäuren und Carbonsäuren mit zusätzlichen Sauerstofffunktionen und ihre Anhydride, Halogenide, Peroxide und Peroxysäuren (ohne Salicylsäure und O-Acetylsalicylsäure); ihre HSNN-Derivate - Dibutylorthophthalate, Dioctylorthophthalate darunter zum Absatz bestimmt	t t 1000 EUR	* . . -	1 1
2014 34 200	- Dinonyl- oder Didecylorthophthalate, andere Ester der Orthophthalsäure darunter zum Absatz bestimmt	t t 1000 EUR	*	3 3
2014 34 300	- Phthalsäureanhydrid, Terephthalsäure und ihre Salze darunter zum Absatz bestimmt	t t 1000 EUR	* . . 19 732	3 1
2014 34 400	- Andere aromatische mehrbasische Carbonsäuren und ihre Anhydride, Halogenide, Peroxide und Peroxysäuren; ihre Halogen-, Sulfo-, Nitro- oder Nitrosoderivate darunter zum Absatz bestimmt	t t 1000 EUR	* 313 692 242 262 161 613	227 696 . 138 294	. . 116 132	10 8
2014 34 730	- - Citronensäure, ihre Salze und Ester darunter zum Absatz bestimmt	t t 1000 EUR	*	10 9
2014 34 750	- - Carbonsäuren mit zusätzlichen Sauerstofffunktionen und ihre Anhydride, Halogenide, Peroxide u. Peroxysäuren (ohne Salicylsäure/O-Acetylsalicylsäure und Citronensäure); ihre HSNN-Derivate darunter zum Absatz bestimmt	t t 1000 EUR	* 29 504 19 409 110 233	33 392 22 587 137 946	32 930 23 657 138 678	26 25
2014 41 130	Verbindungen mit Aminofunktion - Acyclische Monoamine und ihre Derivate; Salze dieser Erzeugnisse - - Mono-, Di- und Trimethylamin und ihre Salze darunter zum Absatz bestimmt	t t 1000 EUR	*	3 3
2014 41 190	- - Andere acyclische Monoamine und ihre Derivate; Salze dieser Erzeugnisse darunter zum Absatz bestimmt	t t 1000 EUR	* 95 576 90 669 236 200	96 267 . 234 211	98 103 92 143 244 696	18 17

3 Produktion nach Güterarten - Deutschland

Melde-Nr.	Bezeichnung	Einheit	2013	2014	2015	2015 Anzahl der Unternehmen
1	2	3	4	5	6	7
2014 41 230	- Acyclische Polyamine und ihre Derivate; Salze dieser Erzeugnisse - - Ethylendiamin und seine Salze, Hexamethyldiamin und seine Salze darunter zum Absatz bestimmt	t t 1000 EUR	*	3 2
2014 41 290	- - Andere acyclische Polyamine und ihre Derivate; Salze dieser Erzeugnisse darunter zum Absatz bestimmt	t t 1000 EUR	* 39 570 33 111	55 572 52 062	55 225 53 432	14 13
2014 41 300	- Alicyclische Mono- oder Polyamine und ihre Derivate; Salze dieser Erzeugnisse darunter zum Absatz bestimmt	t t 1000 EUR	* 71 239 229 716	63 325 48 321 166 313	56 432 44 248 175 363	14 14
2014 41 510	- Aromatische Monoamine und ihre Derivate; Salze dieser Erzeugnisse - - Anilin und seine Salze darunter zum Absatz bestimmt	t t 1000 EUR	*	2 1
2014 41 530	- - Anilinderivate und ihre Salze darunter zum Absatz bestimmt	t t 1000 EUR	* . 6 939	21 457 .	18 118 .	7 6
2014 41 590	- - Andere aromatische Monoamine und ihre Derivate; Salze dieser Erzeugnisse (z.B. Toluidine, Diphenylamin, Naphtylamine, Xylidine) darunter zum Absatz bestimmt	t t 1000 EUR	* . 177 814	200 683 88 346 237 735	109 421 92 208 249 955	13 12
2014 41 700	- Aromatische Polyamine und ihre Derivate; Salze dieser Erzeugnisse darunter zum Absatz bestimmt	t t 1000 EUR	* 122 067	106 678 . 131 136	10 10
2014 42 330	Amine mit Sauerstofffunktionen ohne Lysin und seine Ester und Salze dieser Erzeugnisse; Glutaminsäure und ihre Salze) - Aminoalkohole, ihre Ether und Ester (ohne solche mit unterschiedlichen Sauerstofffunktionen) Salze dieser Erzeugnisse - - Monoethanolamin und seine Salze darunter zum Absatz bestimmt	t t 1000 EUR	*	6 5
2014 42 350	- - Diethanolamin und seine Salze darunter zum Absatz bestimmt	t t 1000 EUR	*	5 3
2014 42 370	- - Triethanolamin und seine Salze darunter zum Absatz bestimmt	t t 1000 EUR	*	7 5
2014 42 390	- - Andere Aminoalkohole, ihre Ether und Ester (ohne solche mit unterschiedlichen Sauerstofffunktionen); Salze dieser Erzeugnisse darunter zum Absatz bestimmt	t t 1000 EUR	* 75 498 173 774	. . 206 904	. . 188 015	20 19
2014 42 900	- Andere Amine mit Sauerstofffunktionen (ohne Lysin und seine Ester und Salze dieser Erzeugnisse; Glutaminsäure und ihre Salze) (z.B. Anisidine, Phenetidine, Glycin, 2-Aminobenzoesäure) darunter zum Absatz bestimmt	t t 1000 EUR	* 168 440 146 790 363 195	157 684 147 706 390 587	163 153 150 784 419 501	33 33
2014 43 100	Ureine, Imide, Imine und ihre Derivate; Salze dieser Erzeugnisse; Verbindungen mit Nitrilfunktion - Ureine und ihre Derivate; Salze dieser Erzeugnisse darunter zum Absatz bestimmt	t t 1000 EUR	* 5 034 37 459	. . 36 547	2 926 . .	5 5
2014 43 200	- Saccharin und seine Salze darunter zum Absatz bestimmt	t t 1000 EUR	*	1 1
2014 43 300	- Andere Imide und ihre Derivate; Salze dieser Erzeugnisse darunter zum Absatz bestimmt	t t 1000 EUR	* 28 152 4 140 12 502	29 216 .	23 452 .	12 10
2014 43 400	- Imine und ihre Derivate; Salze dieser Erzeugnisse darunter zum Absatz bestimmt	t t 1000 EUR	* . 32 379	1 472 799 5 106	. . 4 662	5 4
2014 43 500	- Acrylnitril darunter zum Absatz bestimmt	t t 1000 EUR	*	2 1

3 Produktion nach Güterarten - Deutschland

Melde-Nr.	Bezeichnung	Einheit	2013	2014	2015	2015 Anzahl der Unternehmen
1	2	3	4	5	6	7
2014 43 600	- 1-Cyanoguanidin (Dicyandiamid) darunter zum Absatz bestimmt	t t 1000 EUR	*	3 3
2014 43 700	- Andere Verbindungen mit Nitrilfunktion darunter zum Absatz bestimmt	t t 1000 EUR	* 31 124 .	32 730 . 88 163	34 962 . 82 744	15 15
	Diazo-, Azo- oder Azoxyverbindungen, organische Derivate des Hydrazins oder des Hydroxylamins, Verbindungen mit anderen Stickstofffunktionen					
2014 44 200	- Diazo-, Azo- oder Azoxyverbindungen darunter zum Absatz bestimmt	t t 1000 EUR	* . 7 737 5 281	7 6
2014 44 300	- Organische Derivate des Hydrazins oder des Hydroxylamins darunter zum Absatz bestimmt	t t 1000 EUR	* 7 671 .	5 564 4 201 59 884	. . .	13 12
2014 44 500	- Isocyanate darunter zum Absatz bestimmt	t t 1000 EUR	* 1 393 623 484 359	636 080 495 747 714 846	658 424 529 509 729 469	12 12
2014 44 900	- Andere Verbindungen mit anderen Stickstofffunktionen darunter zum Absatz bestimmt	t t 1000 EUR	* 8 613 .	7 059 7 059 30 496	2 448 2 448 26 913	9 9
	Organische Thioverbindungen u.a. organisch-anorganische Verbindungen					
2014 51 330	- - Organische Thioverbindungen - Thiocarbamate, Dithiocarbamate, Thiurammono-, -di- oder -tetrasulfide, Methionin darunter zum Absatz bestimmt	t t 1000 EUR	*	8 8
2014 51 390	- - Andere organische Thioverbin- dungen, z.B. Dithiocarbonate darunter zum Absatz bestimmt	t t 1000 EUR	* 177 560 115 061	176 211 110 286 472 025	168 516 103 667 300 254	24 24
2014 51 500	- Andere organisch-anorganische Verbindungen darunter zum Absatz bestimmt	t t 1000 EUR	* 166 385 106 537	151 426 104 850 650 002	159 235 117 211 702 152	42 41
	Heterocyclische Verbindungen, a.n.g. Nucleinsäure und ihre Salze					
2014 52 100	- Heterocyclische Verbindungen, nur mit Sauerstoff als Hetero- atom(e) (einschl. Cumarin, Methyl- und Ethylcumarine, oh. andere Lactone), (z.B. Tetrahydrofuran, Furfuraldehyd, Furfurylalkohol, Cumaron, Safrol) darunter zum Absatz bestimmt	t t 1000 EUR	* 122 836 14 794	114 959 17 019 303 774	108 117 19 853 380 379	21 21
2014 52 300	- Andere heterocyclische Ver- bindungen die einen nicht- kondensierten Imidazolring (auch hydriert) in der Struktur enthalten (ohne Hydantoin) darunter zum Absatz bestimmt	t t 1000 EUR	* 7 385 5 234	8 925 6 678 69 842	8 032 6 158 66 477	20 19
2014 52 600	- Melamin darunter zum Absatz bestimmt	t t 1000 EUR	*	3 2
2014 52 800	- Verbindungen mit nichtkonden- siertem Pyridinring, Chinolin- oder Isochinolinringsystem (alle auch hydriert); Lactame u.a. heterocyclische Verbindungen, nur mit Stickstoff als Heteroatom(e) darunter zum Absatz bestimmt	t t 1000 EUR	* 453 819 134 042	449 281 126 792 1 172 276	442 290 133 252 1 238 722	38 36
2014 52 900	- Nucleinsäure und ihre Salze (z.B. Diazinon); andere hetero- cyclische Verbindungen mit nichtkondensiertem Thiazolring (auch hydriert), Benzothiazol- ringsystem (auch hydriert) und anderen Ringen (z.B. Thiophen Monothiamonoazepine, Monothiolen) darunter zum Absatz bestimmt	t t 1000 EUR	* 59 522 29 106	65 334 29 734 581 578	64 082 27 101 475 639	25 25
	Ester der anorganischen Säuren, ihre Salze und ihre Halogen-, Sulfo-, Nitro- oder Nitrosoderivate					
2014 53 500	- Ester der Phosphorsäuren und ihre Salze (einschl. Lactophosphaten); ihre Halogen-, Sulfo-, Nitro- oder Nitrosoderivate darunter zum Absatz bestimmt	t t 1000 EUR	* 103 308 .	74 044 . 122 180	58 491 52 012 125 578	16 15

3 Produktion nach Güterarten - Deutschland

Melde-Nr.	Bezeichnung	Einheit	2013	2014	2015	2015 Anzahl der Unternehmen
1	2	3	4	5	6	7
2014 53 800	- Ester der anderen anorganischen Säuren der Nichtmetalle (ausgen. Ester der Halogenwasserstoffsäuren und ihre Salze; ihre Halogen-, Sulfo-, Nitro- oder Nitrosoderivate darunter zum Absatz bestimmt	t t 1000 EUR	* 100 988 54 169 142 065	96 722 53 959 150 746	99 981 62 936 178 084	20 19
	Aldehyde; ihre Halogen-, Sulfo-, Nitro- oder Nitrosoderivate - Acyclische Aldehyde ohne andere Sauerstofffunktionen					
2014 61 110	- - Methanal (Formaldehyd) darunter zum Absatz bestimmt	t t 1000 EUR	* 1 136 414 61 007 24 177	918 606 64 541 26 744	892 973 66 704 25 568	11 7
2014 61 130	- - Ethanal (Acetaldehyd) darunter zum Absatz bestimmt	t t 1000 EUR	*	4 3
2014 61 150	- - Butanal (Butyraldehyd, normales Isomer) darunter zum Absatz bestimmt	t t 1000 EUR	* . . .	280 982 . 116 013	283 245 . 88 589	4 4
2014 61 190	- - Andere acyclische Aldehyde ohne andere Sauerstofffunktionen darunter zum Absatz bestimmt	t t 1000 EUR	* . 91 320 155 162	. . 92 630 165 593	. . 81 085 152 640	13 13
2014 61 200	- Cyclische Aldehyde ohne andere Sauerstofffunktionen	t 1000 EUR	3
2014 61 300	- Aldehydalkohole	t 1000 EUR	2
2014 61 400	- Aldehydether, Aldehydphenole und Aldehyde mit anderen Sauerstofffunktionen, a.n.g.	t 1000 EUR	8 145	4
2014 61 500	- Cyclische Polymere der Aldehyde	t 1000 EUR	8 127 6 430	3
2014 61 600	- Paraformaldehyd darunter zum Absatz bestimmt	t t 1000 EUR	*	1 1
2014 61 700	- Halogen-, Sulfo-, Nitro- oder Nitrosoderivate der Aldehyde und deren cyclische Polymere sowie von Paraformaldehyd	t 1000 EUR	2
	Ketone und Chinone; ihre Halogen-, Sulfo-, Nitro- oder Nitrosoderivate - Acyclische Ketone ohne andere Sauerstofffunktionen					
2014 62 110	- - Aceton darunter zum Absatz bestimmt	t t 1000 EUR	* . . .	473 852 . .	507 197 . .	10 8
2014 62 130	- - Butanon (Methylethylketon) darunter zum Absatz bestimmt	t t 1000 EUR	*	4 3
2014 62 150	- - 4-Methylpentan-2-on (Methylisobutylketon) darunter zum Absatz bestimmt	t t 1000 EUR	*	3 3
2014 62 190	- - Andere acyclische Ketone ohne andere Sauerstofffunktionen darunter zum Absatz bestimmt	t t 1000 EUR	* . . 38 656	. . 30 400	. . 35 329	7 6
	- Cyclische Ketone, Ketonalkohole, -aldehyde, -phenole, Ketone mit anderen Sauerstofffunktionen					
2014 62 310	- - Campher; aromatische Ketone ohne andere Sauerstofffunktionen; Ketonalkohole, -aldehyde und -phenole, Ketone mit anderen Sauerstofffunktionen (z.B. Phenylacetone, Diacetonalkohol) darunter zum Absatz bestimmt	t t 1000 EUR	* 26 281 26 221 48 836	30 418 . 50 088	34 321 . 45 523	14 14
2014 62 330	- - Cyclohexanon, Methylcyclohexanone darunter zum Absatz bestimmt	t t 1000 EUR	*	3 2
2014 62 350	- - Jonone und Methyljonone darunter zum Absatz bestimmt	t t 1000 EUR	*	3 3
2014 62 390	- - Andere alicyclische Ketone ohne andere Sauerstofffunktionen darunter zum Absatz bestimmt	t t 1000 EUR	* . . 115 856	. . 37 130 103 824	. . 35 216 91 580	9 9

3 Produktion nach Güterarten - Deutschland

Melde-Nr.	Bezeichnung	Einheit	2013	2014	2015	2015 Anzahl der Unternehmen	
1	2	3	4	5	6	7	
2014 62 600	- Chinone	t	*	.	.	.	3
	darunter zum Absatz bestimmt	t	2
		1000 EUR	
2014 62 700	- Halogen-, Sulfo-, Nitro- oder Nitrosoderivate der Ketone und Chinone	t	*	2 813	2 798	3 991	8
	darunter zum Absatz bestimmt	t	.	.	2 609	.	7
		1000 EUR	55 044	58 204	60 359	.	
	Ether, Etheralkohole, -phenole, -alkoholphenole; Alkohol-, Ether-, Ketonperoxide, Epoxide mit dreigliedrigem Ring, Acetale und Halbacetale; ihre HSNN-Derivate						
2014 63 100	- Acyclische Ether und ihre Halogen-, Sulfo-, Nitro- oder Nitrosoderivate	t	*	444 950	544 450	553 895	15
	darunter zum Absatz bestimmt	t	.	427 578	527 144	.	15
		1000 EUR	363 102	381 337	329 142	.	
	- Alicyclische und aromatische Ether und ihre Halogen-, Sulfo-, Nitro- oder Nitrosoderivate						
2014 63 230	- - Alicyclische Ether und ihre Halogen-, Sulfo-, Nitro- oder Nitrosoderivate	t	*	.	.	.	5
	darunter zum Absatz bestimmt	t	5
		1000 EUR	24 187	25 519	25 775	.	
2014 63 250	- - Aromatische Ether und ihre Halogen-, Sulfo-, Nitro- oder Nitrosoderivate	t	*	.	11 449	11 151	8
	darunter zum Absatz bestimmt	t	.	6 157	.	4 492	7
		1000 EUR	
	- Etheralkohole und ihre Halogen-, Sulfo-, Nitro- o. Nitrosoderivate						
2014 63 330	- - 2,2'-Oxydiethanol (Diethylenglykol, Digol)	t	*	.	17 043	20 864	4
	darunter zum Absatz bestimmt	t	2
		1000 EUR	
2014 63 390	- - Andere Etheralkohole; ihre Halogen-, Sulfo-, Nitro- oder Nitrosoderivate	t	*	337 971	331 344	327 293	16
	darunter zum Absatz bestimmt	t	.	275 065	268 484	265 642	13
		1000 EUR	167 515	163 508	165 835	.	
2014 63 500	- Etherphenole, Etheralkoholphenole und ihre Halogen-, Sulfo-, Nitro- oder Nitrosoderivate	t	5
		1000 EUR	
2014 63 600	- Alkoholperoxide, Etherperoxide, Ketonperoxide, auch chemisch nicht einheitlich, und ihre Halogen-, Sulfo-, Nitro- oder Nitrosoderivate	t	
		1000 EUR	12 452	14 147	18 406	.	4
	- Epoxide, Epoxyalkohole, Epoxyphenole und Epoxyether mit dreigliedrigem Ring; ihre Halogen-, Sulfo-, Nitro- oder Nitrosoderivate						
2014 63 730	- - Oxiran (Ethylenoxid)	t	*	945 032	989 238	984 278	4
	darunter zum Absatz bestimmt	t	.	355 976	328 467	327 992	4
		1000 EUR	244 634	230 622	207 990	.	
2014 63 750	- - Methyloxiran (Propylenoxid)	t	*	789 248	846 048	893 809	3
	darunter zum Absatz bestimmt	t	3
		1000 EUR	82 441	.	.	.	
2014 63 790	- - Andere Epoxide, Epoxyalkohole, -phenole und -ether mit dreigliedrigem Ring; ihre Halogen-, Sulfo-, Nitro- oder Nitrosoderivate (z.B. Epichlorohydrin)	t	*	.	.	.	
	darunter zum Absatz bestimmt	t	9
		1000 EUR	126 702	102 571	98 673	.	
2014 63 800	- Acetale und Halbacetale, auch mit Alkohol-, Phenol-, Ether und ähnliche Sauerstofffunktionen; ihre Halogen-, Sulfo-, Nitro- oder Nitrosoderivate	t	*	7 452	7 284	6 836	9
	darunter zum Absatz bestimmt	t	9
		1000 EUR	16 730	18 924	19 736	.	
	Enzyme, auch zubereitet; andere organische Verbindungen; Ketene (ohne Diketen), Kupferacetatarсенit, komplexe Bortrifluoridverbindungen der Essigsäure, des Diethylethers oder des Phenols						
2014 64 300	- Andere organische Verbindungen; Ketene (ohne Diketen), Kupferacetatarсенit, komplexe Bortrifluoridverbindungen der Essigsäure, des Diethylethers oder des Phenols	t	*	3 320	4 208	3 947	9
	darunter zum Absatz bestimmt	t	9
		1000 EUR	11 170	14 361	16 144	.	

3 Produktion nach Güterarten - Deutschland

Melde-Nr.	Bezeichnung	Einheit	2013	2014	2015	2015 Anzahl der Unternehmen
1	2	3	4	5	6	7
2014 64 500	- Lab und seine Konzentrate	t 1000 EUR	.	.	.	1
2014 64 700	- Andere Enzyme; andere zubereitete Enzyme, a.n.g.	t 1000 EUR	7 065 148 422	7 464 141 068	7 349 163 406	14
2014 71 200	Aktivierete natürliche mineralische Stoffe; Tierisches Schwarz; Tallöl; terpentinöl; Kolophonium und Harzsäuren; Holzteere, -teeröle, -kresot, -geist, pflanzliches Pech - Aktivierete natürliche mineralische Stoffe; Tierisches Schwarz, auch ausgebraucht	t 1000 EUR	414 358 118 840	461 008 128 269	441 841 115 655	8
2014 71 300	- Tallöl, auch raffiniert	t 1000 EUR	-	-	-	-
2014 71 400	- Balsamterpentinöl, Holzterpentinöl, Sulfatterpentinöl, Pine-Oil und ähnliche Erzeugnisse	t 1000 EUR	.	.	.	3
2014 71 500	- Kolophonium und Harzsäuren und deren Derivate; leichte und schwere Harzöle, Schmelzharze	t 1000 EUR	.	.	.	4
2014 71 700	- Holzteere; Holzteeröle; Holz-kresot; Holzgeist; pflanzliches Pech; Brauerpech u.ä. Zubereitungen auf der Grundlage von Kolophonium, Harzsäuren und pflanzlichem Pech darunter zum Absatz bestimmt	t 1000 EUR	.	.	.	1 1
2014 72 000	Holzkohle (einschl. Kohle aus Schalen oder Nüssen), auch zusammengepresst	t 1000 EUR	.	.	.	1
2014 73 200	Öle und andere Erzeugnisse der Destillation des Hochtemperatur-Steinkohlenteers; ähnliche Erzeugnisse, in denen die aromatischen Bestandteile gewichtsmäßig überwiegen - Benzole, Toluole und Xylole, mit einem Reinheitsgrad von weniger als 95 % darunter zum Absatz bestimmt	t 1000 EUR	257 284 171 015	254 032 152 376	252 556 213 494 112 343	5 4
2014 73 400	- Naphthalin und andere Mischungen aromatischer Kohlenwasserstoffe (Naphthalin mit einem Erstarrungspunkt von weniger als 79,4 Grad C; Anthracen, mit einem Reinheitsgrad von weniger als 90 %) darunter zum Absatz bestimmt	t 1000 EUR	968 653 729 238	972 706 725 989	970 441 504 046	8 8
2014 73 600	- Phenole, mit einem Reinheitsgrad von weniger als 90 % darunter zum Absatz bestimmt	t 1000 EUR	.	.	.	1 1
2014 73 900	- Andere Öle und andere Erzeugnisse darunter zum Absatz bestimmt	t 1000 EUR	118 405 54 469	121 309 56 041	119 517 40 299	6 6
2014 74 000	Ethylalkohol mit einem Alkoholgehalt von 80%vol. oder mehr, unvergällt darunter zum Absatz bestimmt	1000 l 1000 EUR	187 786 130 248	195 027 121 941	264 631 154 009	14 13
2014 75 000	Ethylalkohol und Branntwein mit beliebigem Alkoholgehalt, vergällt darunter zum Absatz bestimmt	1000 l 1000 EUR	69 301 39 486	75 992 39 965	79 735 38 981	15 14
2014 80 000	Ablaugen aus der Zellstoffherstellung, auch konzentriert, entzuckert oder chemisch behandelt, (einschl. Ligninsulfonaten) (ohne Tallöl)	t 1000 EUR	.	.	.	3
2015 10 500	Düngemittel und Stickstoffverbindungen Salpetersäure, Nitriersäuren, Ammoniak - Salpetersäure; Nitriersäuren darunter zum Absatz bestimmt	t-N 1000 EUR	2 498 424 477 944 119 296	1 726 694 358 126 113 167	1 735 210 361 342 110 719	10 9
2015 10 750	- Ammoniak - - wasserfrei darunter zum Absatz bestimmt	t-N 1000 EUR	2 757 029 885 591 343 375	2 540 156 712 117 298 160	2 371 836 570 121 257 823	6 6
2015 10 770	- - in wässriger Lösung darunter zum Absatz bestimmt	t-N 1000 EUR	127 340 33 044 25 239	128 120 34 548 23 055	136 192 36 028 23 655	9 9

3 Produktion nach Güterarten - Deutschland

Melde-Nr.	Bezeichnung	Einheit	2013	2014	2015	2015 Anzahl der Unternehmen	
1	2	3	4	5	6	7	
2015 20 300	Ammoniumchlorid, Nitrite - Ammoniumchlorid darunter zum Absatz bestimmt	t t 1000 EUR	*	4 4	
2015 20 800	- Nitrite darunter zum Absatz bestimmt	t-N t-N 1000 EUR	*	5 5	
2015 31 300	Mineralische oder chemische Stickstoffdüngemittel (ohne Natronsalpeter) Harnstoff, auch in wässriger Lösung - mit einem Stickstoffgehalt von mehr als 45 GHT, bezogen auf das Gewicht des wasserfreien Stoffes darunter zum Absatz bestimmt	t-N t-N 1000 EUR	* . .	400 054 . 273 285	394 233 . 244 615	319 155 . 215 069	5 4
2015 31 800	- mit einem Stickstoffgehalt von 45 GHT oder weniger, bezogen auf das Gewicht des wasserfreien Stoffes darunter zum Absatz bestimmt	t-N t-N 1000 EUR	* . .	-	1 1	
2015 32 000	Ammoniumsulfat darunter zum Absatz bestimmt	t-N t-N 1000 EUR	* . .	191 239 . 85 522	194 225 . 72 084	201 427 . 84 719	7 7
2015 33 000	Ammoniumnitrat (Ammonsalpeter), auch in wässriger Lösung darunter zum Absatz bestimmt	t-N t-N 1000 EUR	*	3 3	
2015 34 000	Doppelsalze und Mischungen von Calciumnitrat (Kalksalpeter) und Ammoniumnitrat (Ammonsalpeter) darunter zum Absatz bestimmt	t-N t-N 1000 EUR	*	1 1	
2015 35 300	Mischungen von Ammoniumnitrat (Ammonsalpeter) und Calciumcarbonat oder anderen nichtdüngenden anorganischen Stoffen - Mischungen von Ammoniumnitrat und Calciumcarbonat oder anderen nicht düngenden anorganischen Stoffen, mit einem Stickstoffgehalt von 28 GHT oder weniger darunter zum Absatz bestimmt	t-N t-N 1000 EUR	*	2 2	
2015 35 800	- Mischungen von Ammoniumnitrat und Calciumcarbonat oder anderen nicht düngenden anorganischen Stoffen, mit einem Stickstoffgehalt von mehr als 28 GHT darunter zum Absatz bestimmt	t-N t-N 1000 EUR	* . .	- . .	- . .	- -	
2015 39 300	Andere mineralische und chemische Stickstoffdüngemittel - Doppelsalze und Mischungen von Ammoniumsulfat und Ammoniumnitrat (Ammonsalpeter) darunter zum Absatz bestimmt	t-N t-N 1000 EUR	*	1 1	
2015 39 600	- Mischungen von Harnstoff und Ammoniumnitrat in wässriger oder ammoniakalischer Lösung darunter zum Absatz bestimmt	t-N t-N 1000 EUR	*	3 3	
2015 39 900	- Andere mineralische oder chemische Stickstoffdüngemittel (einschl. Calciumcyanamid (Kalk- stickstoff); ohne Natronsalpeter), auch in Mischungen darunter zum Absatz bestimmt	t-N t-N 1000 EUR	* . .	170 558 170 558 188 117	178 477 178 477 188 936	189 549 189 549 199 426	5 5
2015 41 000	Mineralische oder chemische Phosphatdüngemittel Superphosphate darunter zum Absatz bestimmt	t-P2O5 t-P2O5 1000 EUR	*	1 1	
2015 49 000	Andere Phosphatdüngemittel darunter zum Absatz bestimmt	t-P2O5 t-P2O5 1000 EUR	*	2 2	
2015 51 000	Mineralische oder chemische Kalidüngemittel (ohne Carnallit, Sylvinit u.a. natürliche rohe Kalisalze) Kaliumchlorid darunter zum Absatz bestimmt	t-K2O t-K2O 1000 EUR	*	4 4	
2015 52 000	Kaliumsulfat darunter zum Absatz bestimmt	t-K2O t-K2O 1000 EUR	*	8 8	

3 Produktion nach Güterarten - Deutschland

Melde-Nr.	Bezeichnung	Einheit	2013	2014	2015	2015 Anzahl der Unternehmen	
1	2	3	4	5	6	7	
2015 59 000	Andere mineralische oder chemische Kalidüngemittel (ohne Carnallit, Sylvinit u.a. natürliche rohe Kalisalze)	t-K2O	*	-	-	-	-
	darunter zum Absatz bestimmt	t-K2O		-	-	-	-
		1000 EUR		-	-	-	-
2015 60 000	Natriumnitrat (Natronsalpeter)	t-N	*	18 118	15 020	15 905	5
	darunter zum Absatz bestimmt	t-N		.	.	.	5
		1000 EUR		.	.	.	
	Düngemittel, a.n.g.						
	Düngemittel mit drei Nährstoffen: Stickstoff, Phosphor und Kalium						
2015 71 300	- mit einem Stickstoffgehalt von mehr als 10 GHT, bezogen auf den wasserfreien Stoff	t	*	141 642	184 398	310 389	4
	darunter zum Absatz bestimmt	t		141 642	184 398	310 389	4
		1000 EUR		76 330	83 654	146 898	
2015 71 800	- Andere mineralische oder chemische Düngemittel, die drei düngenden Stoffe Stickstoff, Phosphor und Kalium enthaltend	t	*	115 238	131 199	116 107	6
	darunter zum Absatz bestimmt	t		115 238	131 199	116 107	6
		1000 EUR		64 652	72 817	72 923	
2015 72 000	Diammoniumhydrogenorthosphat (Diammoniumphosphat)	t	*	.	.	.	2
	darunter zum Absatz bestimmt	t		.	.	.	2
		1000 EUR		.	.	.	
2015 73 000	Monoammoniumphosphat	t	*	.	.	.	1
	darunter zum Absatz bestimmt	t		.	.	.	1
		1000 EUR		.	.	.	
2015 74 000	Düngemittel mit zwei Nährstoffen: Stickstoff und Phosphor	t	*	.	.	.	1
	darunter zum Absatz bestimmt	t		.	.	.	1
		1000 EUR		.	.	.	
2015 75 000	Düngemittel mit zwei Nährstoffen: Phosphor und Kalium	t	*	.	.	.	1
	darunter zum Absatz bestimmt	t		.	.	.	1
		1000 EUR		.	.	.	
2015 76 000	Kaliumnitrat	t-N	*	.	.	.	2
	darunter zum Absatz bestimmt	t-N		.	.	.	2
		1000 EUR		.	.	.	
	Düngemittel in Tabletten o.ä. Formen oder in Packungen mit einem Rohgewicht von 10 kg oder weniger; andere mineralische oder chemische Düngemittel mit mindestens zwei der Nährstoffe Stickstoff, Phosphor und Kalium, a.n.g.						
2015 79 300	- Düngemittel in Tabletten o.ä. Formen oder in Packungen mit einem Rohgewicht von 10 kg oder weniger	t	*	20 328	18 353	18 151	8
	darunter zum Absatz bestimmt	t		20 328	18 353	18 151	8
		1000 EUR		14 468	12 334	12 921	
2015 79 800	- Andere mineralische oder chemische Düngemittel	t	*	427 442	538 142	565 425	9
	darunter zum Absatz bestimmt	t		427 442	538 142	565 425	9
		1000 EUR		48 901	47 413	49 628	
2015 80 000	Tierische oder pflanzliche Düngemittel, auch untereinander gemischt oder chemisch behandelt; durch Mischen oder chemische Behandlung von tierischen oder pflanzlichen Erzeugnissen gewonnene Düngemittel	t	*	870 919	875 981	1 021 100	21
	darunter zum Absatz bestimmt	t		870 919	875 981	1 021 100	21
		1000 EUR		64 696	78 466	96 082	
	Kunststoffe, in Primärformen						
	Polymere des Ethylens, in Primärformen						
	- Polyethylen mit einer Dichte von weniger als 0,94 in Primärformen						
2016 10 350	- - Lineares Polyethylen	t	*	.	378 434	349 982	10
	darunter zum Absatz bestimmt	t		.	.	.	10
		1000 EUR		160 047	144 645	146 132	
2016 10 390	- - Anderes Polyethylen	t	*	.	.	.	6
	darunter zum Absatz bestimmt	t		.	.	.	6
		1000 EUR		.	.	.	
2016 10 500	- Polyethylen mit einer Dichte von 0,94 oder mehr, in Primärformen	t	*	1 754 477	1 792 060	1 785 519	15
	darunter zum Absatz bestimmt	t		.	.	.	15
		1000 EUR		1 421 587	1 339 121	1 320 798	
2016 10 700	- Ethylen-Vinylacetat-Copolymere, in Primärformen	t	*	80 500	118 477	102 633	8
	darunter zum Absatz bestimmt	t		.	.	.	8
		1000 EUR		137 566	200 565	173 411	
2016 10 900	- Andere Polymere des Ethylens, in Primärformen	t	*	190 501	182 738	199 579	9
	darunter zum Absatz bestimmt	t		.	.	.	9
		1000 EUR		256 519	263 347	262 347	

3 Produktion nach Güterarten - Deutschland

Melde-Nr.	Bezeichnung	Einheit	2013	2014	2015	2015 Anzahl der Unternehmen
1	2	3	4	5	6	7
2016 20 350	Polymere des Styrols, in Primärformen - Polystyrol, in Primärformen - - Expandierbares Polystyrol darunter zum Absatz bestimmt	t t 1000 EUR	* 476 320 .	280 921 . 431 303	234 818 . 312 644	5 5
2016 20 390	- - Anderes Polystyrol darunter zum Absatz bestimmt	t t 1000 EUR	* 372 890	3 3
2016 20 500	- Styrol-Acrylnitril-Copolymere (SAN), in Primärformen darunter zum Absatz bestimmt	t t 1000 EUR	* 93 549 .	126 977 . 35 467	106 754 . 33 082	5 4
2016 20 700	- Acrylnitril-Butadien-Styrol-Copolymere (ABS), in Primärformen darunter zum Absatz bestimmt	t t 1000 EUR	* . . .	250 949 . 50 089	265 021 . 54 507	11 11
2016 20 900	- Andere Polymere des Styrols, in Primärformen darunter zum Absatz bestimmt	t t 1000 EUR	* 173 288 171 891 164 937	372 270 366 520 156 784	384 299 377 800 169 399	23 22
2016 30 100	Polymere des Vinylchlorids oder anderer halogenierter Olefine, in Primärformen - Polyvinylchlorid, nicht mit anderen Stoffen gemischt in Primärformen darunter zum Absatz bestimmt	t t 1000 EUR	* 1 665 123 1 202 023	1 626 973 . 1 145 924	1 424 967 . 1 273 105	9 9
2016 30 230	- - Anderes Polyvinylchlorid, in Primärformen - - Nicht weich gemachtes Polyvinylchlorid, mit anderen Stoffen gemischt darunter zum Absatz bestimmt	t t 1000 EUR	* 10 146 11 582	13 126 . 14 405	12 033 . 13 434	4 4
2016 30 250	- - Weichgemachtes Polyvinylchlorid, mit anderen Stoffen gemischt darunter zum Absatz bestimmt	t t 1000 EUR	* 107 025 180 458	112 633 . 189 543	104 504 . 171 432	16 16
2016 30 400	- Vinylchlorid-Vinylacetat-Copolymere u.a. Copolymere des Vinylchlorids, in Primärformen darunter zum Absatz bestimmt	t t 1000 EUR	* . . 268 858	. . 260 727	. . 262 378	4 4
2016 30 600	- Fluorierte Polymere, in Primärformen darunter zum Absatz bestimmt	t t 1000 EUR	*	3 2
2016 30 900	- Polymere der anderen halogenierten Olefine, in Primärformen darunter zum Absatz bestimmt	t t 1000 EUR	*	2 2
2016 40 130	Polyacetales, andere Polyether und Epoxidharze, in Primärformen; Polycarbonate, Alkydharze, Allylpolyester u.a. Polyester, in Primärformen - Polyacetale, Polyetheralkohole, in Primärformen - - Polyacetale darunter zum Absatz bestimmt	t t 1000 EUR	*	229 845 . 495 312	6 6
2016 40 150	- - Polyetheralkohole (z.B. Polyethylenglykol) darunter zum Absatz bestimmt	t t 1000 EUR	* 594 939 333 955 737 127	353 727 302 580 656 802	499 752 441 863 592 517	19 19
2016 40 200	- Andere Polyether, in Primärformen darunter zum Absatz bestimmt	t t 1000 EUR	* 13 405 12 389 47 881	19 500 14 392 76 067	15 906 11 652 64 323	14 13
2016 40 305	- Epoxidharze, in Primärformen - - als Klebstoff bestimmt darunter zum Absatz bestimmt	t t 1000 EUR	* 24 498 24 498 24 888	33 419 33 419 40 975	52 504 52 504 92 203	11 11
2016 40 308	- - Andere Epoxidharze darunter zum Absatz bestimmt	t t 1000 EUR	* 273 379 396 612	316 186 . 404 855	433 941 . 362 821	31 31
2016 40 400	- Polycarbonate, in Primärformen darunter zum Absatz bestimmt	t t 1000 EUR	* . . 618 475	. . 630 584	. . 283 711 654 346	11 11
2016 40 500	- Alkydharze, in Primärformen darunter zum Absatz bestimmt	t t 1000 EUR	* 211 497 206 442 198 301	229 040 226 199 202 325	250 591 248 065 198 878	14 14
2016 40 620	- Polyethylenterephthalat, in Primärformen, mit einer Viskosität von 78 ml/g oder mehr darunter zum Absatz bestimmt	t t 1000 EUR	* 515 648 515 648 631 456	521 604 521 604 547 626	523 638 523 638 493 513	5 5

3 Produktion nach Güterarten - Deutschland

Melde-Nr.	Bezeichnung	Einheit	2013	2014	2015	2015 Anzahl der Unternehmen
1	2	3	4	5	6	7
2016 40 640	- - Andere Polyethylenterephthalate, in Primärformen	t	23 738	28 524	12 724	6
	darunter zum Absatz bestimmt	t	23 738	.	.	5
		1000 EUR	31 289	38 481	.	
2016 40 700	- Ungesättigte flüssige Polyester, in Primärformen	t	35 788	34 966	34 490	8
	darunter zum Absatz bestimmt	t	.	.	.	7
		1000 EUR	63 423	64 137	64 040	
2016 40 800	- Ungesättigte nichtflüssige Polyester, in Primärformen	t	9 023	7 848	7 446	7
	darunter zum Absatz bestimmt	t	9 023	7 848	7 446	7
		1000 EUR	46 858	44 465	43 839	
2016 40 900	- Andere Polyester, in Primärformen	t	476 241	405 510	448 278	34
	darunter zum Absatz bestimmt	t	349 230	333 584	377 863	34
		1000 EUR	558 095	550 722	629 874	
	Polymere des Propylens oder anderer Olefine, in Primärformen	t	.	.	.	
2016 51 300	- Polypropylen, in Primärformen	t	1 697 669	2 222 043	2 006 775	27
	darunter zum Absatz bestimmt	t	.	.	.	27
		1000 EUR	1 674 193	2 386 147	1 948 577	
2016 51 500	- Propylencopolymere in Primärformen; Polymere anderer Olefine, in Primärformen (z.B. Polyisobutylene)	t	692 176	250 310	632 791	18
	darunter zum Absatz bestimmt	t	665 277	215 810	599 809	18
		1000 EUR	994 543	425 337	850 298	
	Polymere des Vinylacetats oder anderer Vinylester, in Primärformen; andere Vinylpolymere, in Primärformen	t	.	.	.	
2016 52 300	- Polymere des Vinylacetats in wässriger Dispersion, in Primärformen	t	467 401	465 973	579 608	14
	darunter zum Absatz bestimmt	t	386 510	382 826	485 377	14
		1000 EUR	378 116	527 693	593 835	
2016 52 500	- Polymere des Vinylacetats (nicht in wässriger Dispersion), in Primärformen	t	.	.	.	6
	darunter zum Absatz bestimmt	t	.	.	.	6
		1000 EUR	.	.	.	
2016 52 700	- Polyvinylalkohole, auch nichthydrolysierte Acetatgruppen enthaltend; Polymere anderer Vinylester, in Primärformen; andere Vinylpolymere, in Primärformen	t	206 289	212 425	227 059	12
	darunter zum Absatz bestimmt	t	141 521	149 812	151 428	12
		1000 EUR	446 972	444 656	441 232	
2016 53 500	Acrylpolymere, in Primärformen	t	.	.	.	5
	- Polymethyl-Methacrylat, in Primärformen	t	.	.	.	5
	darunter zum Absatz bestimmt	1000 EUR	.	.	.	
	- Andere Acrylpolymere, in Primärformen	t	.	.	.	
2016 53 905	- - als Klebstoff bestimmt	t	.	.	.	7
	darunter zum Absatz bestimmt	t	153 217	.	.	7
		1000 EUR	.	.	.	
2016 53 908	- - Andere Acrylpolymere, a.n.g.	t	1 189 724	1 145 272	1 142 679	52
	darunter zum Absatz bestimmt	t	1 097 360	1 048 938	1 050 323	50
		1000 EUR	1 745 810	1 693 386	1 649 536	
2016 54 500	Polyamide, in Primärformen	t	.	.	.	
	- Polyamid-6, -11, -12, -6,6, -6,9, -6,10 oder -6,12, in Primärformen	t	1 087 624	1 015 123	979 699	32
	darunter zum Absatz bestimmt	t	.	.	.	32
		1000 EUR	1 957 296	1 953 220	1 945 016	
2016 54 900	- Andere Polyamide, in Primärformen	t	216 292	185 645	168 166	12
	darunter zum Absatz bestimmt	t	.	160 295	160 954	11
		1000 EUR	438 506	469 261	478 040	
2016 55 500	Harnstoffharze, Thioharnstoffharze, Melaminharze in Primärformen	t	.	.	.	7
	- Harnstoffharze, Thioharnstoffharze, in Primärformen	t	.	.	.	6
	darunter zum Absatz bestimmt	1000 EUR	.	.	.	
2016 55 700	- Melaminharze, in Primärformen	t	324 845	302 736	289 568	14
	darunter zum Absatz bestimmt	t	305 994	283 420	270 317	12
		1000 EUR	385 346	343 654	316 237	
2016 56 300	Andere Aminoharze, Phenolharze, Polyurethane, in Primärformen	t	.	236 090	232 351	7
	- Andere Aminoharze, in Primärformen	t	.	.	.	7
	darunter zum Absatz bestimmt	1000 EUR	.	386 872	339 611	
2016 56 505	- Phenolharze, in Primärformen	t	.	.	.	
	- - als Klebstoff bestimmt	t	2 371	.	.	1
	darunter zum Absatz bestimmt	t	2 371	.	.	1
		1000 EUR	3 610	.	.	
2016 56 508	- - Andere Phenolharze, a.n.g.	t	243 049	249 118	240 350	17
	darunter zum Absatz bestimmt	t	225 059	231 627	223 866	14
		1000 EUR	307 887	335 816	300 672	

3 Produktion nach Güterarten - Deutschland

Melde-Nr.	Bezeichnung	Einheit	2013	2014	2015	2015 Anzahl der Unternehmen
1	2	3	4	5	6	7
2016 56 705	- Polyurethane, in Primärformen - - als Klebstoff bestimmt darunter zum Absatz bestimmt	t t 1000 EUR	* 34 700 135 253	45 265 172 982	50 316 192 236	11 11
2016 56 709	- - Andere Polyurethane, a.n.g. darunter zum Absatz bestimmt	t t 1000 EUR	* 1 172 432 993 198 1 770 946	1 252 649 1 209 419 1 866 844	1 132 513 1 087 991 1 875 659	51 51
2016 57 004	Silicone, in Primärformen - als Klebstoff und Dichtungsmasse bestimmt darunter zum Absatz bestimmt	t t 1000 EUR	* 34 548 34 548 223 797	40 760 40 760 237 172	42 486 42 486 243 258	11 11
2016 57 009	- Andere Silicone, a.n.g. darunter zum Absatz bestimmt	t t 1000 EUR	* 428 442 427 690 1 795 132	425 471 424 848 1 838 588	439 946 439 448 1 937 410	33 30
2016 59 200	Andere synthetische, natürliche oder modifizierte natürliche Polymere, a.n.g., in Primärformen; Ionenaustauscher auf Kunststoff- basis, in Primärformen - Petroleumharze, Cumaronharze, Indenharze oder Cumaron-Inden- Harze und Polyterpene, Poly- sulfide, Polysulfone und andere synthetische Polymere, in Primärformen	t t 1000 EUR	* 286 282 193 819 756 915	192 035 182 426 721 116	198 911 190 664 799 798	21 21
2016 59 400	- Cellulose und deren chemische Derivate, in Primärformen (z.B. Carboxymethylcellulose, Ethyl- cellulose, Celluloseester) darunter zum Absatz bestimmt	t t 1000 EUR	* 266 483 193 173 558 080	276 395 205 108 524 893	276 905 206 622 556 352	16 12
2016 59 600	- Natürliche Polymere (z.B. Alginsäure) und modifizierte natürliche Polymere (z.B. gehärtete Eiweißstoffe, chemische Derivate von Naturkautschuk), a.n.g., in Primärformen darunter zum Absatz bestimmt	t t 1000 EUR	* 9 986 49 309	7 320 43 628	8 482 55 989	10 9
2016 59 700	- Ionenaustauscher auf der Grund- lage von synthetischen oder natür- lichen Polymeren, in Primärformen darunter zum Absatz bestimmt	t t 1000 EUR	* 117 920 167 554	57 177 136 316	47 797 157 051	8 8
2017 10 500	Synthetischer Kautschuk und Faktis; Mischungen von Naturkautschukarten mit synthetischem Kautschuk, in Primärformen oder in Platten, Blättern oder Streifen - Latex darunter zum Absatz bestimmt	t t 1000 EUR	* 788 343 629 672 644 319	877 335 711 211 638 593	860 866 674 865 553 845	11 11
2017 10 900	- Anderer Kautschuk darunter zum Absatz bestimmt	t t 1000 EUR	* 682 723 518 835 617 714	614 976 558 187 682 273	586 067 574 315 696 778	16 16
2020 11 300	Schädlingsbekämpfungs- und Pflanzen- schutzmittel, Desinfektionsmittel Insektizide und Akarizide - auf der Grundlage von Chlorkohlenwasserstoffen	kg-Wirkstoffgewicht 1000 EUR	2
2020 11 400	- auf der Grundlage von Carbamaten	kg-Wirkstoffgewicht 1000 EUR	192 229 4 243	3
2020 11 500	auf der Grundlage von Organo-Phosphaten	kg-Wirkstoffgewicht 1000 EUR	215 432 17 559	242 364 20 750	265 135 12 178	8
2020 11 600	- auf der Grundlage von Pyrethroiden	kg-Wirkstoffgewicht 1000 EUR	501 232 10 675	569 284 14 602	492 148 16 088	16
2020 11 900	- Andere Insektizide und Akarizide (einschl. solche auf der Grundlage von Mineralölen oder botanischer und biologischer Erzeugnisse)	kg-Wirkstoffgewicht 1000 EUR	6 619 027 301 098	4 783 631 .	4 285 289 300 723	19
2020 12 200	Herbizide - auf der Grundlage von Hormonen mit Phenoxygruppen	kg-Wirkstoffgewicht 1000 EUR	3
2020 12 300	- auf der Grundlage von Triazininen	kg-Wirkstoffgewicht 1000 EUR	. .	638 166 .	. .	4
2020 12 400	- auf der Grundlage von Acetamiden	kg-Wirkstoffgewicht 1000 EUR	6 818 478 196 249	6 611 992 207 365	10 703 272 174 582	7

3 Produktion nach Güterarten - Deutschland

Melde-Nr.	Bezeichnung	Einheit	2013	2014	2015	2015 Anzahl der Unternehmen
1	2	3	4	5	6	7
2020 12 500	- auf der Grundlage von Carbamaten	kg-Wirkstoffgewicht 1000 EUR	.	.	1 987 761	3
2020 12 600	- auf der Grundlage von Dinitroanilinen	kg-Wirkstoffgewicht 1000 EUR	.	.	.	2
2020 12 700	- auf der Grundlage von Harnstoffen, Uracilen und Sulfonylharnstoffen	kg-Wirkstoffgewicht 1000 EUR	3 318 740 283 826	4 770 882 325 655	4 467 100 336 078	8
2020 12 900	- Andere Herbizide	kg-Wirkstoffgewicht 1000 EUR	14 117 393 393 649	13 352 788 418 184	11 967 677 400 523	8
2020 13 500	Keimhemmungsmittel und Pflanzenwuchsregulatoren - Keimhemmungsmittel	kg-Wirkstoffgewicht 1000 EUR	22 614 761 10 865	24 248 690 10 595	23 120 222 9 788	7
2020 13 700	- Pflanzenwuchsregulatoren	kg-Wirkstoffgewicht 1000 EUR	7 326 685 100 051	7 184 744 81 459	9 887 682 106 217	12
2020 14 300	Desinfektionsmittel - auf der Grundlage von Ammonium	kg-Wirkstoffgewicht 1000 EUR	5 566 954 36 642	5 481 690 28 335	7 076 504 31 508	20
2020 14 500	- auf der Grundlage von Halogenverbindungen	kg-Wirkstoffgewicht 1000 EUR	254 556 .	232 864 1 674	243 877 1 694	6
2020 14 900	- Andere Desinfektionsmittel	kg-Wirkstoffgewicht 1000 EUR	51 183 868 417 388	52 957 553 432 798	56 870 593 486 013	43
2020 15 150	Fungizide - Anorganische Erzeugnisse	kg-Wirkstoffgewicht 1000 EUR	13 202 027 34 188	12 983 618 35 217	15 863 408 43 239	7
2020 15 300	- auf der Grundlage von Dithiocarbamaten	kg-Wirkstoffgewicht 1000 EUR	7 586 683 66 123	13 003 339 67 808	11 213 611 57 187	7
2020 15 450	- auf der Grundlage von Benzimidazolen	kg-Wirkstoffgewicht 1000 EUR	.	.	.	2
2020 15 600	- auf der Grundlage von Triazolen, Diazolen	kg-Wirkstoffgewicht 1000 EUR	8 984 382 254 881	8 175 272 332 577	8 436 256 336 112	7
2020 15 750	- auf der Grundlage von Diazinen oder Morpholinen	kg-Wirkstoffgewicht 1000 EUR	.	.	.	2
2020 15 900	- Andere Fungizide	kg-Wirkstoffgewicht 1000 EUR	17 083 634 433 776	16 084 670 487 907	16 687 264 461 085	16
2020 19 300	Sonstige Pestizide und andere agrochemische Erzeugnisse - Erzeugnisse, die eine oder mehrere der folgenden Substanzen enthalten: Aldrin, Binaparacryl, Camphechlor, Captafol, Chlordan, Chlordimeform, Chlorbenzilat, trichlor, Dieldrin, Dinoseb, seine Salze oder Ester; Ethylen-dibromid, Ethylendichlorid usw.	kg-Wirkstoffgewicht 1000 EUR	.	-	-	-
2020 19 803	- Rotendizide - - Antikoagulierend wirkende Rodentizide	kg-Wirkstoffgewicht 1000 EUR	180 135 11 168	.	14 178	6
2020 19 805	- - Andere Rodentizide	kg-Wirkstoffgewicht 1000 EUR	.	.	.	2
2020 19 809	- - Andere ähnliche Erzeugnisse	kg-Wirkstoffgewicht 1000 EUR	9 558 523 108 891	11 002 214 111 824	10 798 235 115 327	12
2030 11 501	Anstrichmittel, Druckfarben u. Kitte Anstrichfarben und Lacke auf der Grundlage von synthetischen oder chemisch modifizierten natürlichen Polymeren, in einem wässrigen Medium dispergiert oder gelöst - Anstrichfarben und Lacke auf der Grundlage von Acryl- oder Vinylpolymeren, in einem wässrigen Medium dispergiert oder gelöst - - Anstrichfarben für den Innenanstrich	t 1000 EUR	582 808 680 341	577 286 695 470	586 861 719 307	51
2030 11 503	- - Anstrichfarben für den Außenanstrich	t 1000 EUR	130 392 210 916	151 554 246 442	152 372 252 166	49
2030 11 505	- - Andere Anstrichfarben (z.B. Grundierungen)	t 1000 EUR	81 244 153 361	81 780 156 832	84 910 162 410	55
2030 11 507	- - Lacke, Dispersionslackfarben	t 1000 EUR	112 350 320 059	129 099 347 964	130 452 335 297	62

Melde-Nr.	Bezeichnung	Einheit	2013	2014	2015	2015 Anzahl der Unternehmen
1	2	3	4	5	6	7
2030 11 701	- Anstrichfarben und Lacke auf der Grundlage von anderen synthetischen oder chemisch modifizierten natürlichen Polymeren, in einem wässrigen Medium dispergiert oder gelöst - - Anstrichfarben und Lacke auf der Grundlage von Alkydharzen	t 1000 EUR	35 665 154 634	37 550 186 586	40 666 216 105	21
2030 11 702	- - Anstrichfarben und Lacke, elektrophoretische Lacke	t 1000 EUR	16 707 39 575	19 307 43 163	11 357 27 842	9
2030 11 703	- - Anstrichfarben auf der Grundlage von Wasserglas, Silikat-anstrichfarben	t 1000 EUR	33 342 68 716	45 206 82 069	46 125 82 790	22
2030 11 704	- - Anstrichfarben und Lacke auf der Grundlage von Phenol-, Harnstoff- oder Melaminharzen	t 1000 EUR	9 840 35 507	2 954 12 235	3 282 13 437	8
2030 11 705	- - Anstrichfarben und Lacke auf der Grundlage von anderen synthetischen Polymeren	t 1000 EUR	91 864 469 278	86 541 445 970	92 534 480 320	52
2030 11 706	- - Anstrichfarben und Lacke auf der Grundlage von anderen chemisch modifizierten natürlichen Polymeren	t 1000 EUR	2 681 12 939	2 159 12 040	2 077 11 803	8
2030 11 707	- - Anstrichfarben und Lacke auf der Grundlage von Siliconharzen (SHF)	t 1000 EUR	9 190 34 794	10 351 39 265	10 437 39 508	9
2030 12 250	Anstrichfarben und Lacke auf der Grundlage von synthetischen oder chemisch modifizierten natürlichen Polymeren, in einem nichtwässrigem Medium gelöst oder dispergiert; Lösungen der o.a. Polymeren, Anteil an organ. Lösemitteln über 50 GHT - Anstrichfarben und Lacke auf der Grundlage von Polyestern, in einem nichtwässrigem Medium dispergiert oder gelöst; Lösungen von Polyestern mit einem Anteil an organischen Lösemitteln über 50 GHT - - Lösungen auf der Grundlage von Polyestern mit einem Anteil an flüchtigen organischen Lösemitteln über 50 GHT (ohne Anstrichfarben und Lacke)	t 1000 EUR	4 712 15 008	2 968 14 200	11 083 27 453	7
2030 12 290	- - Anstrichfarben und Lacke auf der Grundlage von Polyestern (ohne Alkydharze), in einem nichtwässrigen Medium dispergiert oder gelöst	t 1000 EUR	72 708 338 377	82 777 370 788	76 204 341 782	29
2030 12 300	- Lösungen auf der Grundlage von Acryl- oder Vinylpolymeren mit einem Anteil an flüchtigen organischen Lösemitteln über 50 GHT (ohne Anstrichfarben und Lacke)	t 1000 EUR	66 289	70 977	71 416	16
2030 12 505	- Anstrichfarben und Lacke auf der Grundlage von Acrylpolymeren - - Anstrichfarben und Lacke auf der Grundlage von Acrylpolymeren	t 1000 EUR	40 989 178 262	56 642 260 607	58 577 276 401	51
2030 12 507	- - Anstrichfarben und Lacke auf der Grundlage von Vinylpolymeren	t 1000 EUR	28 320 94 588	27 416 103 131	29 381 106 332	38
2030 12 700	- Lösungen auf der Grundlage von anderen synthetischen o. chemisch modifizierten natürlichen Polymeren mit einem Anteil an flüchtigen organischen Lösemitteln über 50 GHT (ohne Anstrichfarben und Lacke)	t 1000 EUR	55 346 242 154	59 338 265 116	58 739 250 362	32
2030 12 901	- Anstrichfarben und Lacke auf der Grundlage von anderen synthetischen oder chemisch modifizierten natürlichen Polymeren - - Festkörperreiche Lacke, High Solids (maximal 30% organische Lösemittel)	t 1000 EUR	41 527 166 936	44 848 181 603	42 508 180 827	38
2030 12 902	- - Anstrichfarben und Lacke auf der Grundlage von Alkydharzen, lufttrocknend	t 1000 EUR	61 751 246 425	57 596 235 316	55 061 229 752	72

3 Produktion nach Güterarten - Deutschland

Melde-Nr.	Bezeichnung	Einheit	2013	2014	2015	2015 Anzahl der Unternehmen
1	2	3	4	5	6	7
2030 12 903	- - Anstrichfarben und Lacke auf der Grundlage von Alkydharzen, wärmetrocknend	t 1000 EUR	10 843 39 078	9 343 38 930	9 245 38 572	21
2030 12 905	- - Anstrichfarben und Lacke auf der Grundlage von Cellulosenitrat	t 1000 EUR	16 354 45 273	15 519 46 321	15 128 43 176	47
2030 12 906	- - Anstrichfarben und Lacke auf der Grundlage von Phenol-, Harnstoff- oder Melaminharzen	t 1000 EUR	10 693 23 559	8 605 24 269	6 255 19 932	16
2030 12 907	- - Anstrichfarben und Lacke auf der Grundlage von Epoxidharzen	t 1000 EUR	61 431 241 658	63 704 258 008	63 440 251 126	68
2030 12 908	- - Anstrichfarben und Lacke auf der Grundlage von Polyurethanharzen	t 1000 EUR	57 021 329 809	61 441 355 665	59 838 325 814	75
2030 12 909	- - Andere Anstrichfarben und Lacke auf der Grundlage von anderen synthetischen oder chemisch modifizierten natürlichen Polymeren	t 1000 EUR	34 117 182 731	38 120 201 289	40 392 198 884	80
2030 21 300	Zubereitete Pigmente, Trübungsmittel, Farben, Schmelzglasuren, Engoben, flüssige Glanzmittel usw. für die Keramik-, Emaillier- oder Glasindustrie; Glasfritte u.a. Glas in Form von Pulver, Granalien, Schuppen oder Flocken	t 1000 EUR	26 044 106 604	25 225 113 369	22 407 111 553	13
2030 21 500	- Schmelzglasuren und andere verglasbaren Massen, Engoben u.ä. Zubereitungen für die Keramik-, Emaillier- oder Glasindustrie	t 1000 EUR	16 577 56 939	17 902 59 798	18 649 60 834	7
2030 21 700	- Flüssige Glanzmittel u.ä. Zubereitungen für die Keramik-, Emaillier- oder Glasindustrie; Glasfritte und anderes Glas in Form von Pulver, Granalien, Schuppen oder Flocken (z.B. Überfangglas)	t 1000 EUR	466 142 547	413 123 642	778 111 694	10
2030 22 130	Andere Anstrichfarben, Lacke; zubereitete Wasserpigmentfarben, Sikkative; Pigmente in nichtwässrigen Medien; Prägefolien; Färbemittel; Kitte; Spachtelmassen; zusammengesetzte organische Löse- und Verdünnungsmittel	t 1000 EUR	7 860 60 606	8 514 68 117	8 791 70 795	14
2030 22 151	- - Anstrichfarben und Lacke auf der Grundlage von trocknenden Ölen	t 1000 EUR	7 860 60 606	8 514 68 117	8 791 70 795	14
2030 22 151	- - - Andere Anstrichfarben und Lacke, a.n.g.; zubereitete Wasserpigmentfarben für die Lederzurichtung	t 1000 EUR	63 620 290 036	72 865 331 867	74 158 335 255	13
2030 22 153	- - - Zubereitete Pulverlacke	t 1000 EUR	63 620 290 036	72 865 331 867	74 158 335 255	13
2030 22 153	- - - Anstrichfarben und Lacke auf der Grundlage von Bitumen oder Teer	t 1000 EUR	6 622 24 661	6 922 32 013	7 160 35 725	12
2030 22 155	- - - Anstrichfarben und Lacke auf der Grundlage von Schellack, natürlichen Gummen oder Harzen usw.	t 1000 EUR	4 051 11 325	4 054 11 875	4 122 11 210	11
2030 22 157	- - - Zubereitete Wasserpigmentfarben für die Lederindustrie	t 1000 EUR	675 2 466	446 1 746	. .	2
2030 22 200	- Zubereitete Sikkative	t 1000 EUR	2
2030 22 300	- Prägefolien zum Bedrucken von Bucheinbänden, Hutschweißbändern und dergleichen	t 1000 EUR	3
2030 22 400	- Pigmente (einschl. Metallpulver und -flitter), in nichtwässrigen Medien dispergiert, zum Herstellen von Anstrichfarben; Färbemittel und andere Farbmittel, i.A.E.	t 1000 EUR	19 728 107 897	25 120 195 043	12 963 149 603	14

3 Produktion nach Güterarten - Deutschland

Melde-Nr.	Bezeichnung	Einheit	2013	2014	2015	2015 Anzahl der Unternehmen
1	2	3	4	5	6	7
2030 22 530	- Kitte; Spachtelmassen für Anstreicherarbeiten - - Glaserkitt, Harzzement u.a. Kitte	t 1000 EUR	119 419 253 162	131 387 276 579	138 234 281 418	17
2030 22 550	- - Spachtelmassen für Anstreicherarbeiten	t 1000 EUR	163 787 150 359	188 296 167 210	183 715 169 358	26
2030 22 601	- Nichtfeuerfeste Spachtel- und Verputzmassen für Fassaden, Innenwände, Fußböden, Decken und dergl. - - Kunstharzgebundene Putze für Fassaden, Innenwände und Decken	t 1000 EUR	126 371 135 218	122 655 129 470	120 216 131 068	21
2030 22 603	- - Silicatgebundene Putze für Fassaden, Innenwände und Decken	t 1000 EUR	25 005 24 579	28 133 23 605	27 478 22 883	11
2030 22 604	- - Siliconharzgebundene Putze für Fassaden, Innenwände und Decken (SHP)	t 1000 EUR	32 993 39 477	31 523 38 983	29 880 36 844	6
2030 22 605	- - Andere Putze für Fassaden, Innenwände und Decken	t 1000 EUR	30 802 22 091	40 007 33 955	46 132 36 479	10
2030 22 607	- - Spachtel- und Verputzmassen für Fußböden, mit Wasser abbindend	t 1000 EUR	328 750 229 343	344 191 248 329	358 049 257 826	11
2030 22 609	- - Andere Spachtel- und Verputzmassen für Fußböden	t 1000 EUR	42 103 67 602	57 913 84 145	60 244 79 021	14
2030 22 730	- Zusammengesetzte organische Löse- und Verdünnungsmittel und Zubereitungen zum Entfernen von Farben oder Lacken - - auf der Grundlage von Butylacetat	t 1000 EUR	22 583 55 933	17 097 51 199	16 974 52 660	34
2030 22 793	- - Zubereitungen zum Entfernen von Farben und Lacken, andere zusammengesetzte organische Löse- und Verdünnungsmittel, a.n.g. - - - Zubereitungen zum Entfernen von Farben und Lacken (Abbeizer)	t 1000 EUR	32 850 23 984	33 177 24 008	32 386 21 624	19
2030 22 799	- - - Andere zusammengesetzte organische Löse- und Verdünnungsmittel, a.n.g.	t 1000 EUR	176 467 275 680	173 711 271 632	166 960 261 895	108
2030 23 500	Farben für Kunstmaler, für den Unterricht, für die Plakatmalerei, für Farbtönungen, zur Unterhaltung u.ä. Farben, in Tafelchen, tuben o.ä. Aufmachungen - in Zusammenstellungen	t 1000 EUR	596 16 260	607 16 853	620 17 051	3
2030 23 700	- nicht in Zusammenstellungen	t 1000 EUR	1 663 26 049	1 802 32 542	1 709 31 263	5
2030 24 500	Druckfarben - Schwarze Druckfarben	t 1000 EUR	105 956 251 157	103 423 243 964	100 616 243 858	17
2030 24 700	- Andere Druckfarben	t 1000 EUR	429 379 1 288 178	424 164 1 279 694	405 076 1 218 408	26
2041 10 000	Seifen, Wasch-, Reinigungs- und Poliermittel - Glycerin, roh; Glycerinwasser und Glycerinunterlaugen darunter zum Absatz bestimmt	t t 1000 EUR	213 678 151 555 37 797	243 074 169 554 35 965	209 708 152 561 25 966	13 13
2041 20 200	Organische grenzflächenaktive Stoffe (ohne Seifen) - anionisch wirkend darunter zum Absatz bestimmt	t t 1000 EUR	572 627 517 937 602 886	572 744 539 514 602 781	547 354 522 335 566 038	29 29
2041 20 300	- kationisch wirkend darunter zum Absatz bestimmt	t t 1000 EUR 123 188	94 931 73 886 126 664	20 20
2041 20 500	- nicht ionogen wirkend darunter zum Absatz bestimmt	t t 1000 EUR	466 810 431 599 936 745	461 575 427 691 941 281	442 347 412 456 864 529	31 30
2041 20 900	- Andere organische grenzflächenaktive Stoffe darunter zum Absatz bestimmt	t t 1000 EUR	116 048 97 550 121 686	107 537 91 992 93 137	94 634 82 753 83 527	18 18

Melde-Nr.	Bezeichnung	Einheit	2013	2014	2015	2015 Anzahl der Unternehmen
1	2	3	4	5	6	7
	Seifen; organische grenzflächenaktive Erzeugnisse und Zubereitungen in Form von Tafeln, Riegeln, geformten Stücken oder Figuren und Papier, Watte, Filz u.ä., mit Seife oder Reinigungsmitteln getränkt oder überzogen (ausgenommen zur Körperpflege und für medizinische Zwecke); Seifen in anderen Formen					
2041 31 200	- Seifen, organische grenzflächenaktive Erzeugnisse und Zubereitungen in Form von Tafeln, Riegeln, geformten Stücken oder Figuren und Papier, Watte, Filz u.ä., mit Seife oder Reinigungsmitteln getränkt oder überzogen (ausgenommen zur Körperpflege und für medizinische Zwecke)	t 1000 EUR	13 968 23 809	15 135 25 585	.	6
2041 31 500	- Seifen, in Form von Flocken, Körner oder Pulver	t 1000 EUR	.	.	.	5
2041 31 803	- Seifen in anderen Formen - - flüssig und pastenförmig, zur Körperpflege	t 1000 EUR	137 789 162 490	149 058 164 147	154 675 173 512	41
2041 31 809	- - nicht zur Körperpflege	t 1000 EUR	9 423 11 471	7 435 9 770	5 558 8 245	15
2041 32 400	Grenzflächenaktive Zubereitungen, zubereitete Waschmittel und Waschhilfsmittel, zubereitete Reinigungsmittel, auch Seife enthaltend - Grenzflächenaktive Zubereitungen (ohne Seifen), i.A.E.	t 1000 EUR	18 773 50 143	22 025 52 886	29 707 67 233	21
2041 32 523	- Zubereitete Waschmittel, Waschhilfsmittel und zubereitete Reinigungsmittel, auch Seife enthaltend, i.A.E. - - Universalwaschmittel, i.A.E. - - - flüssig	t 1000 EUR	247 920 408 229	192 105 286 795	162 015 213 639	26
2041 32 529	- - - Andere Universalwaschmittel	t 1000 EUR	258 134 463 375	203 355 384 514	153 897 235 423	17
2041 32 533	- - - Feinwaschmittel, i.A.E. - - - flüssig	t 1000 EUR	32 010 35 353	15 095 21 885	6 738 15 923	13
2041 32 539	- - - Andere Spezialwaschmittel	t 1000 EUR	16 556 29 101	15 188 25 090	13 133 22 173	15
2041 32 573	- - - Geschirrspülmittel, i.A.E. - - - Klarspüler	t 1000 EUR	5 686 7 691	11 346 11 077	13 103 12 271	18
2041 32 575	- - - Handgeschirrspülmittel	t 1000 EUR	90 183 94 853	78 686 88 649	67 371 82 687	35
2041 32 577	- - - Maschinengeschirrspülmittel	t 1000 EUR	262 478 352 736	165 229 260 138	151 808 204 397	24
2041 32 591	- - - Andere zubereitete Waschmittel, Waschhilfsmittel und Reinigungsmittel, i.A.E. - - - Stärken, Steifen u.a. Waschhilfsmittel	t 1000 EUR	113 110 125 121	107 194 124 507	89 973 118 550	22
2041 32 592	- - - Wasch- und Reinigungsmittel für Teppiche, i.A.E.	t 1000 EUR	7 779 11 359	9 195 11 048	7 942 10 916	15
2041 32 593	- - - Wasch- und Reinigungsmittel für andere Fußbodenbeläge, i.A.E.	t 1000 EUR	40 579 66 425	42 367 41 022	36 775 34 798	25
2041 32 594	- - - Autowaschmittel, i.A.E.	t 1000 EUR	17 573 38 456	22 042 38 750	22 848 37 514	18
2041 32 595	- - - Fensterputzmittel, i.A.E.	t 1000 EUR	28 068 28 245	23 725 22 401	25 916 24 840	30
2041 32 596	- - - WC-Reinigungsmittel, i.A.E.	t 1000 EUR	81 767 83 797	75 279 61 493	66 754 57 545	28
2041 32 597	- - - Andere Reinigungsmittel, flüssig	t 1000 EUR	200 619 198 772	236 369 247 968	218 946 240 275	64
2041 32 598	- - - Andere Reinigungsmittel, nicht flüssig	t 1000 EUR	31 637 59 636	63 234 163 301	.	14
2041 32 600	- Grenzflächenaktive Zubereitungen (ohne Seifen), n.A.E.	t 1000 EUR	107 595 222 651	108 490 266 564	121 180 307 898	36

3 Produktion nach Güterarten - Deutschland

Melde-Nr.	Bezeichnung	Einheit	2013	2014	2015	2015 Anzahl der Unternehmen
1	2	3	4	5	6	7
2041 32 720	- Zubereitete Waschmittel, Waschhilfsmittel und zubereitete Reinigungsmittel, auch Seife enthaltend, n.A.E. - - Wasch- und Reinigungsmittel für Teppiche, n.A.E.	t 1000 EUR	536 902	417 1 097	1 035 2 869	7
2041 32 730	- - Wasch- und Reinigungsmittel für andere Fußbodenbeläge, n.A.E.	t 1000 EUR	78 484 188 102	91 369 77 571	. 84 492	16
2041 32 740	- - Autowaschmittel, n.A.E.	t 1000 EUR	19 200 33 300	20 378 35 998	19 011 32 021	24
2041 32 750	- - Fensterputzmittel, n.A.E.	t 1000 EUR	2 112 3 115	2 270 3 363	2 004 3 310	10
2041 32 770	- - WC-Reinigungsmittel, n.A.E.	t 1000 EUR	6 608 12 557	8 848 12 939	9 997 14 088	11
2041 32 791	- - - Andere zubereitete Waschmittel, Waschhilfsmittel und zubereitete Reinigungsmittel, auch Seife enthaltend, n.A.E. - - - Andere Haushaltsreiniger, n.A.E.	t 1000 EUR	10 670 10 390	16 789 17 395	15 805 16 419	20
2041 32 792	- - - Universalwaschmittel, n.A.E.	t 1000 EUR	5 416 7 218	8 318 10 286	4 842 7 106	9
2041 32 793	- - - Spezialwaschmittel, n.A.E.	t 1000 EUR	2 871 .	3 554 5 768	3 123 6 102	7
2041 32 794	- - - Geschirrspülmittel, n.A.E.	t 1000 EUR	14 399 11 722	32 318 13 289	31 862 13 906	11
2041 32 795	- - - Waschhilfsmittel, n.A.E.	t 1000 EUR	3 027 4 616	4 226 8 376	4 777 10 005	11
2041 32 796	- - - Reinigungs- und Entfettungsmittel für technische Zwecke, n.A.E.	t 1000 EUR	70 978 122 789	66 152 126 692	64 715 129 503	40
2041 32 797	- - - Reinigungsmittel für die Ernährungswirtschaft	t 1000 EUR	106 788 123 864	99 078 113 404	101 407 116 766	17
2041 32 798	- - - Andere Industriereiniger, a.n.g., auch flüssig	t 1000 EUR	85 966 149 021	75 859 143 875	97 128 178 539	43
2041 41 000	Zubereitungen zum Parfümieren oder Desodorieren von Räumen, duftende Zubereitungen für religiöse Zeremonien	1000 EUR	40 311	45 390	48 201	23
2041 42 700	Künstliche Wachse und zubereitete Wachse - Polyethylenglykolwachs darunter zum Absatz bestimmt	t 1000 EUR	* 74 772 .	81 106 .	80 615 .	4 4
2041 42 800	- Andere künstliche Wachse und zubereitete Wachse (einschl. Siegellack und chemisch modifiziertes Montanwachs) darunter zum Absatz bestimmt	t 1000 EUR	* 188 870 .	192 448 165 360	178 690 155 415	23 22
2041 43 303	Schuh- und Lederpflegemittel; Möbel- und Bohnerwachs; Autopflegemittel; Polier- und Scheuermittel - Schuhcreme u.ä. Schuh- oder Lederpflegemittel - - Schuhcreme u.ä. Schuhpflegemittel	t 1000 EUR	7 589 65 117	6 552 53 341	3 688 23 806	4
2041 43 305	- - Lederpflegemittel	t 1000 EUR	1 838 29 020	1 711 32 155	2 076 17 714	13
2041 43 505	- Möbel- und Bohnerwachs und ähnliche Zubereitungen - - für Böden	t 1000 EUR	4 900 15 117	4 635 14 786	4 900 15 858	24
2041 43 507	- - für Möbel	t 1000 EUR	1 333 4 041	1 142 3 125	738 2 712	15
2041 43 705	- Poliermittel für Karosserien u.ä. Autopflegemittel (ohne Poliermittel für Metall) - - Lackpflegemittel für Autos	t 1000 EUR	2 525 18 265	2 096 18 977	2 102 18 280	9
2041 43 707	- - Poliermittel für Autos	t 1000 EUR	1 034 4 614	938 5 609	990 5 867	8
2041 43 709	- - Andere Autopflegemittel	t 1000 EUR	2 331 8 953	2 563 12 036	2 707 16 370	14

3 Produktion nach Güterarten - Deutschland

Melde-Nr.	Bezeichnung	Einheit	2013	2014	2015	2015 Anzahl der Unternehmen
1	2	3	4	5	6	7
2041 43 830	- Polier- und Pflegemittel für Metall, Glas - - Zubereitungen zum Polieren von Metall	t 1000 EUR	22 742 45 864	23 589 51 886	23 705 52 483	14
2041 43 890	- - Andere Polier-, Pflegemittel u.ä. Zubereitungen	t 1000 EUR	6 285 21 571	6 864 22 946	6 061 17 676	23
2041 44 000	Scheuermittel (Pasten, Pulver u.ä. Zubereitungen, ohne Polierpasten)	t 1000 EUR	5 194 8 819	4 847 7 288	4 850 6 551	11
2042 11 500	Körperpflegemittel und Duftstoffe Duftstoffe und -wässer - Duftstoffe (Parfums)	l 1000 EUR	751 179 26 963	384 346 26 159	308 524 26 637	10
2042 11 700	- Duftwässer (Toilettewässer, EdT, EdC)	l 1000 EUR	4 877 193 104 622	5 268 953 104 376	4 552 503 110 388	19
2042 12 500	Schminkmittel (Make-up) - für die Lippen	1000 EUR	216 415	224 995	246 497	19
2042 12 700	- für die Augen	1000 EUR	119 033	130 895	147 933	15
2042 13 001	Zubereitungen zur Hand- oder Fußpflege - zur Handpflege	kg 1000 EUR	17 164 731 84 790	17 038 128 79 765	12 869 176 87 403	57
2042 13 005	- zur Nagelpflege	kg 1000 EUR	4 555 325 30 045	4 562 859 29 262	4 399 007 24 068	20
2042 13 007	- zur Fußpflege	kg 1000 EUR	4 195 902 37 157	4 621 416 36 810	5 518 004 38 615	35
2042 14 000	Puder, lose oder fest, zur Schönheits- oder Körperpflege	kg 1000 EUR	773 066 17 460	.	.	10
2042 15 001	Andere Zubereitungen zur Schönheitspflege - Schminkmittel (Make-up) für das Gesicht	kg 1000 EUR	19 609 889 104 071	8 559 845 61 252	9 122 536 66 961	19
2042 15 002	- Gesichtereinigungsmittel (einschl. Make-up-Entferner)	kg 1000 EUR	21 984 881 79 890	24 016 542 83 546	26 714 437 90 927	40
2042 15 003	- Wässer, Cremes, Spezialbehandlungsmittel zur Gesichtspflege	kg 1000 EUR	67 815 326 634 418	77 132 202 686 632	85 848 029 723 861	69
2042 15 005	- Wässer, Cremes zur Körperpflege (einschl. solcher für Kleinkinder)	kg 1000 EUR	52 988 645 395 084	56 660 654 427 723	56 213 603 439 380	77
2042 15 007	- Sonnenschutzmittel	kg 1000 EUR	13 389 700 99 640	17 446 301 138 868	16 911 131 135 941	33
2042 15 009	- Andere Zubereitungen zur Schönheitspflege	kg 1000 EUR	14 450 624 74 457	12 858 305 77 642	12 315 111 79 082	44
2042 16 305	Haarwaschmittel, Dauerwellmittel und Haarlacke - Haarwaschmittel (Shampoo) - - Flüssige Haarwaschmittel	l 1000 EUR	163 056 605 418 249	157 551 662 446 933	160 129 501 450 168	61
2042 16 309	- - Andere Haarwaschmittel	kg 1000 EUR	2 108 674 7 315	1 950 317 6 548	2 282 610 8 652	6
2042 16 500	- Dauerwellmittel und Entkrausungsmittel (Zubereitungen zur Haardauerverformung)	kg 1000 EUR	743 533 3 281	670 814 .	629 352 3 044	6
2042 16 700	- Haarsprays (Haarlacke)	kg 1000 EUR	47 943 818 184 996	49 138 787 196 118	45 444 277 182 670	19
2042 17 002	Andere zubereitete Haarbehandlungsmittel - Haarkonditionierungsmittel	kg 1000 EUR	50 841 713 120 261	39 948 760 102 087	45 063 322 108 265	22
2042 17 003	- Haarfestiger, flüssig und als Schaum	kg 1000 EUR	16 729 273 58 291	14 867 120 51 529	14 616 766 51 234	19
2042 17 005	- Haarcremes, Brillantine	kg 1000 EUR	136 644 3 682	410 528 5 897	702 143 7 565	8
2042 17 007	- Tönungsshampoo, Haarfärbemittel, Haarbleichmittel	kg 1000 EUR	53 846 192 259 294	41 735 879 253 300	40 023 096 236 512	12
2042 17 009	- Andere zubereitete Haarbehandlungsmittel, a.n.g.	kg 1000 EUR	28 079 051 123 718	33 224 916 151 202	41 688 372 180 042	31
2042 18 500	Zubereitete Zahn- und Mundpflegemittel (einschl. Haftpuder und -pasten für Zahnprothesen) - Zahnputzmittel	kg 1000 EUR	93 399 897 167 949	84 399 723 169 283	75 858 903 164 569	24

Melde-Nr.	Bezeichnung	Einheit	2013	2014	2015	2015 Anzahl der Unternehmen
1	2	3	4	5	6	7
2042 18 900	- Andere zubereitete Zahn- und Mundpflegemittel (einschl. Zahnseide, Haftpulver und -pasten für Zahnprothesen)	kg 1000 EUR	53 539 475 118 909	48 982 991 118 513	47 511 669 119 730	21
	Zubereitete Rasiermittel; Körperdesodorierungs- und Antitranspirationsmittel; zubereitete Bad- und Duschzusätze; zubereitete Riech-, Körperpflege- oder Schönheitsmittel, a.n.g.					
	- Seifen, organische grenzflächenaktive Erzeugnisse und Zubereitungen in Form von Tafeln, Riegeln und Figuren und Papier, Watte, Filz u.ä. mit Seife oder Reinigungsmitteln getränkt oder überzogen, zur Körperpflege (einschl. zu med. Zwecken)	t 1000 EUR	858 3 671	696 3 397	719 3 359	4
2042 19 153	- - Rasierseifen					
2042 19 158	- - Andere Seifen, organische grenzflächenaktive Erzeugnisse und Zubereitungen in Form von tafeln, Riegeln o.a. Figuren und Papier, Watte, Filz u.ä., mit Seife oder Reinigungsmitteln getränkt oder überzogen, zur Körperpflege (einschl. zu medizinischen Zwecken)	t 1000 EUR	193 370 169 347	210 678 174 055	217 843 173 479	15
2042 19 300	- Organisch grenzflächenaktive Erzeugnisse und Zubereitungen zum Waschen der Haut, in Form einer Flüssigkeit oder Creme, auch ohne Gehalt an Seife, i.A.E.	t 1000 EUR	21 825 45 337	19 357 44 879	16 773 38 512	15
2042 19 451	- Zubereitete Rasiermittel (einschl. Vor- und Nachbehandlungsmitteln)					
2042 19 451	- - als Wässer (Pre- und After-Shave-Lotionen)	1000 EUR	42 258	42 423	43 816	19
2042 19 453	- - als Cremes und andere Mittel (Rasiercreme und Rasierschaum)	1000 EUR	97 853	79 547	59 212	17
2042 19 600	- Körperdesodorierungs- und Antitranspirationsmittel	1000 EUR	358 661	366 937	354 134	32
2042 19 751	- Parfümierte Badesalze u.a. Bad- und Duschzusätze	1000 EUR	91 854	105 869	94 815	37
2042 19 755	- - Schaum- und Cremebäder	1000 EUR	372 333	417 694	412 953	47
2042 19 759	- - Parfümierte Badesalze u.a. Badesalze, a.n.g.	1000 EUR	104 551	117 464	112 374	22
2042 19 901	- Zubereitete Riech-, Körperpflege- und Schönheitsmittel, a.n.g.					
2042 19 901	- - Zubereitungen für Kleinkinder (ohne Haarwaschmittel, Cremes, Puder und Desinfektionsmittel)	kg 1000 EUR	11 364 481 84 816	.	11 379 198 83 902	11
2042 19 903	- - Zubereitungen zur Körperintimpflege; Haarentfernungsmittel; andere zubereitete Riech-, Körperpflege- oder Schönheitsmittel, a.n.g.	kg 1000 EUR	9 937 300 48 980	12 649 617 47 530	10 484 101 45 328	27
2051 11 300	Pyrotechnische Erzeugnisse Schießpulver und andere zubereitete Sprengstoffe	t 1000 EUR	.	.	.	1
2051 11 300	- Schießpulver					
2051 11 501	- Andere zubereitete Sprengstoffe für zivile Zwecke	t 1000 EUR	44 356 57 248	39 736 54 030	38 169 52 900	8
2051 12 500	Sicherheitszündschnüre; Sprengzündschnüre; Zündhütchen; Sprengkapseln; Zünder; elektrische Sprengzünder					
2051 12 500	- Sicherheitszündschnüre; Sprengzündschnüre	km 1000 EUR	.	1 324 4 048	.	2
2051 12 701	- Zündhütchen, Zünder, Sprengkapseln, elektrische Sprengzünder für zivile Zwecke	1000 St 1000 EUR	79 945 .	85 992 .	83 949 .	4
2051 13 000	Feuerwerkskörper	t 1000 EUR	.	.	27 826	5

3 Produktion nach Güterarten - Deutschland

Melde-Nr.	Bezeichnung	Einheit	2013	2014	2015	2015 Anzahl der Unternehmen
1	2	3	4	5	6	7
2051 14 000	Signalraketen, Raketen zum Wetterschießen u. dgl., Knallkörper u.a. pyrotechnische Artikel	t 1000 EUR	2 029 41 282	1 902 49 138	1 949 .	4
2051 20 000	Zündhölzer (ohne Feuerwerkskörper u.a. pyrotechnische Artikel)	kg 1000 EUR	- -	- -	- -	-
	Klebstoffe					
	Leime und andere zubereitete Klebstoffe					
2052 10 200	- Caseinleime in allen Verpackungsgrößen	t 1000 EUR	4
2052 10 400	- Andere Leime tierischen Ursprungs in allen Verpackungsgrößen (z.B. Knochenleim, Hausenblase)	t 1000 EUR	1
2052 10 600	- Leime auf der Grundlage von Stärken, Dextrinen oder anderen modifizierten Stärken	t 1000 EUR	16 276 15 327	18 016 15 778	16 647 14 636	10
	- Andere zubereitete Leime und Klebstoffe, auch i.A.E.					
2052 10 801	- - Pflanzliche Klebstoffe	t 1000 EUR	4
2052 10 802	- - Synthetische Klebstoffe, wasserlöslich in wässriger Emulsion oder Dispersion	t 1000 EUR	515 201 584 390	438 473 444 542	415 196 453 999	40
2052 10 803	- - Synthetische Klebstoffe in organischen Lösemitteln	t 1000 EUR	47 141 198 510	50 679 219 474	49 818 213 188	19
2052 10 804	- - Schmelzklebstoffe	t 1000 EUR	117 604 253 978	130 437 277 844	135 757 272 243	12
2052 10 808	- - Andere zubereitete Leime und Klebstoffe, a.n.g.	t 1000 EUR	166 171 525 286	181 210 601 589	189 373 637 016	38
	Etherische Öle					
2053 10 200	- Etherische Öle	t 1000 EUR	17 883 128 036	19 505 149 085	19 603 186 977	12
2053 10 300	- Resinoide	t 1000 EUR	2
2053 10 500	- Konzentrate etherischer Öle in Fetten, Ölen, Wachsen u.ä; terpenhaltige Nebenerzeugnisse aus etherischen Ölen; destillierte aromatische Wässer und wässrige Lösungen etherischer Öle	t 1000 EUR	1 350 .	1 385 .	1 606 .	8
	- Mischungen von Riechstoffen (einschl. alkoholischer Lösungen)					
2053 10 750	- - für die Lebensmittel- oder Getränkeindustrie	t 1000 EUR	84 641 749 363	85 014 764 555	83 088 796 311	23
2053 10 790	- - für andere industrielle Zwecke	t 1000 EUR	81 655 581 314	82 270 604 080	85 399 619 924	22
	Sonstige chem. Erzeugnisse, a.n.g.					
	Fotochemische Erzeugnisse					
	Lichtempfindliche fotografische Platten, Filme und Papiere, Pappen u. Spinnstoffwaren, nicht belichtet					
2059 11 300	- Platten und Planfilme aus Stoffen aller Art (ohne Papier, Pappe, Spinnstoffe) (einschl. sensibilisierter Druckformen), nicht belichtet, auch in Kassetten	m ² 1000 EUR	108 171 097 557 013	115 461 405 549 591	115 054 023 557 900	5
2059 11 500	- Filme in Rollen, nicht belichtet, aus Stoffen aller Art (ohne Papier, Pappe oder Spinnstoffe); Sofortbild-Rollfilme, nicht belichtet	m ² 1000 EUR	1
2059 11 700	- Papiere, Pappen und Spinnstoffwaren (einschl. sensibilisierter Druckformen), nicht belichtet	m ² 1000 EUR	1
	Zubereitete chemische Erzeugnisse zu fotografischen Zwecken (ohne Lacke, Klebstoffe u.ä. Zubereitungen); ungemischte Erzeugnisse zu fotografischen Zwecken, dosiert oder gebrauchsfertig i.A.E.					
2059 12 005	- Entwickler und Fixierer	kg 1000 EUR	47 681 570 41 640	54 679 389 42 040	56 812 635 40 356	10

Melde-Nr.	Bezeichnung	Einheit	2013	2014	2015	2015 Anzahl der Unternehmen
1	2	3	4	5	6	7
2059 12 008	- Andere fotochemische Hilfsmittel	kg	2 418 016	.	.	5
		1000 EUR	.	.	.	
2059 20 000	Tierische und pflanzliche Fette und Öle sowie deren Fraktionen, chemisch modifiziert (ohne solche ganz oder teilweise hydriert, umgeestert u.ä., jedoch nicht weiterverarbeitet); auch ungenießbare Zubereitungen	t	127 987	216 003	250 848	12
		1000 EUR	69 311	74 955	85 447	
2059 30 000	Tinte und Tusche zum Schreiben oder Zeichnen u.ä., auch konzentriert oder in fester Form (ohne Druckfarben)	t	6 255	6 804	6 839	8
		1000 EUR	46 787	47 558	48 029	
	Zubereitete Schmiermittel; Additive; Hydraulikflüssigkeiten; Gefrierschutzmittel und Mittel zum Enteisen					
	Zubereitete Schmiermittel					
	- Zubereitete Schmiermittel zum Behandeln von Spinnstoffen, Leder oder Pelzfellen oder anderen Stoffen, Schmiermittel für Maschinen, Apparate und Fahrzeuge, Erdöl oder Öl aus bituminösen Mineralien enthaltend					
	- - Zubereitungen zum Behandeln von Spinnstoffen oder and. Stoffen, Erdöl oder Öl aus bituminösen Mineralien enthaltend, mit charakterbestimmenden Ölanteil von weniger als 70 GHT					
2059 41 551	- - - zum Behandeln von Leder und Pelzfellen	t	.	.	.	3
		1000 EUR	.	.	.	
2059 41 559	- - - zum Behandeln von Spinnstoffen oder anderen Stoffen	t	36 109	43 129	45 323	7
		1000 EUR	48 439	60 577	73 092	
2059 41 570	- - Zubereitete Schmiermittel für Maschinen, Apparate und Fahrzeuge, mit einem nicht charakterbestimmenden Ölanteil von 70 GHT oder mehr	t	113 854	116 786	118 157	28
		1000 EUR	343 301	354 200	370 750	
	- Andere zubereitete Schmiermittel zum Behandeln von Spinnstoffen, Leder oder Pelzfellen oder anderen Stoffen, Schmiermittel für Maschinen, Apparate und Fahrzeuge (ohne solche die Erdöl oder Öl aus bituminösen Mineralien enthalten)					
	- - Andere Zubereitungen zum Behandeln von Spinnstoffen, Leder, Pelzfellen oder anderen Stoffen (ohne solche die Erdöl oder Öl aus bituminösen Mineralien enthalten)					
2059 41 755	- - - zum Behandeln von Leder und Pelzfellen	t	.	.	.	3
		1000 EUR	.	.	.	
2059 41 759	- - - zum Behandeln von Spinnstoffen oder anderen Stoffen	t	.	.	.	4
		1000 EUR	.	.	.	
2059 41 790	- - Andere zubereitete Schmiermittel für Maschinen, Apparate, Fahrzeuge u.a. (ohne solche die Erdöl oder Öl aus bituminösen Mineralien enthalten)	t	62 240	58 527	63 186	37
		1000 EUR	305 654	302 807	336 211	
	Zubereitete Antiklopfmittel und Additive					
2059 42 500	- Zubereitete Antiklopfmittel für Kraftstoffe	t	.	.	.	4
		1000 EUR	.	102 048	.	
2059 42 700	- Additive für Schmieröle (Erdöl oder Öl aus bituminösen Mineralien oder andere Grundstoffe enthaltend)	t	60 958	61 074	72 090	13
		1000 EUR	207 286	215 221	263 960	
2059 42 900	- Additive für andere Flüssigkeiten	t	182 223	194 558	218 215	20
		1000 EUR	324 332	328 753	338 682	
	Hydraulikflüssigkeiten, zubereitete Gefrierschutzmittel und Mittel zum Enteisen					
2059 43 300	- Flüssigkeiten für hydraulische Bremsen u.a. zubereitete Flüssigkeiten für hydraulische Kraftübertragung, mit einem Gehalt an Erdöl oder Öl aus bituminösen Mineralien zwischen 0 und weniger als 70 GHT	t	85 581	87 766	86 097	7
		1000 EUR	143 543	154 461	146 062	
2059 43 500	- Zubereitete Gefrierschutzmittel und zubereitete Flüssigkeiten zum Enteisen	t	249 430	197 071	200 469	20
		1000 EUR	300 655	233 046	237 846	

Melde-Nr.	Bezeichnung	Einheit	2013	2014	2015	2015 Anzahl der Unternehmen
1	2	3	4	5	6	7
2059 51 000	Peptone und ihre Derivate, andere Eiweißstoffe und Derivate, a.n.g.; Hautpulver, auch chromiert darunter zum Absatz bestimmt	t t 1000 EUR	. . 12 434	9 991 9 991 15 026	9 068 9 068 16 471	5 5
2059 52 100	Zusammengesetzte Diagnostik- oder Laborreagenzien, a.n.g.; Modelliermassen; Zubereitungen für zahnärztliche Zwecke; Füllungen für Feuerlöschgeräte; Nährsubstrate zum Züchten von Mikroorganismen	t 1000 EUR	13 385 1 578 783	14 039 1 730 788	15 372 1 772 812	44
2059 52 300	- Zusammengesetzte Diagnostik- oder Laborreagenzien (ohne andere pharmazeutische Erzeugnisse für medizinische oder chirurgische Zwecke)	t 1000 EUR	75 010 291 666	69 203 282 525	44 357 274 138	18
2059 52 500	- Modelliermassen; zubereitetes Dentalwachs oder Zahnabdruckmassen in Zusammenstellungen, i.A.E. oder in Tafeln, Stäben o.ä. Formen; andere Zubereitungen für zahnärztliche Zwecke auf der Grundlage von Gips	t 1000 EUR	4
2059 52 700	- Gemische und Ladungen für Feuerlöschgeräte; Feuerlöschgranaten und Feuerlöschbomben	t 1000 EUR	5
2059 53 000	- Zubereitete Nährsubstrate zum Züchten von Mikroorganismen	t 1000 EUR	80 986	93 260	87 806	5
2059 54 000	Chemische Elemente und chemische Verbindungen, zur Verwendung in der Elektronik dotiert darunter zum Absatz bestimmt	t t 1000 EUR	4 4
2059 55 500	Aktivkohle darunter zum Absatz bestimmt	t t 1000 EUR	20 162 20 162 34 303	22 099 22 099 36 824	26 730 26 730 29 210	7 7
2059 55 711	Appretur- oder Endausrüstungsmittel, Beschleuniger zum Färben oder Fixieren von Farbstoffen u.a. Erzeugnisse und Zubereitungen für die Textil-, Papier-, Lederindustrie oder ähnliche Industrien	t 1000 EUR	1
2059 55 715	- Appretur- oder Endausrüstungsmittel, Beschleuniger zum Färben oder Fixieren von Farbstoffen auf der Grundlage von Stärke oder Stärkederivaten	t 1000 EUR	1
2059 55 731	- Andere Appretur- oder Endausrüstungsmittel, Beschleuniger zum Färben oder Fixieren von Farbstoffen u.a. Erzeugnisse und Zubereitungen für die Textil-, Papier-, Lederindustrie oder ähnliche Industrien	t 1000 EUR	13 124 .	5
2059 55 733	- - - für die Industrie	t 1000 EUR	113 543 98 062	97 683 98 241	73 324 76 306	10
2059 55 735	- - - für den Haushalt	t 1000 EUR	26 494 79 585	25 412 81 393	27 739 88 341	8
2059 55 737	- - - Hilfsmittel für die Vorbehandlung in der Textilindustrie	t 1000 EUR	19 936 59 124	19 748 58 560	20 422 60 500	7
2059 55 739	- - - Hilfsmittel für Färberei und Druckerei in der Textilindustrie	t 1000 EUR	32 109 79 978	33 207 81 640	33 349 87 056	13
2059 55 800	- - - Universelle Hilfsmittel für die Textilindustrie	t 1000 EUR	28 948 67 948	29 789 67 842	34 830 80 873	14
2059 55 900	- - - Andere Mittel für ähnliche Industrien (ohne Weichspüler), a.n.g.	t 1000 EUR	18 093 65 076	22 379 74 540	46 039 101 095	14
2059 55 900	- - für die Papierindustrie o.ä. Industrien	t 1000 EUR	154 006 113 484	148 967 112 484	146 614 124 456	15
2059 55 900	- - für die Lederindustrie o.ä. Industrien	t 1000 EUR	95 448 174 375	99 924 176 044	87 249 150 429	13

Melde-Nr.	Bezeichnung	Einheit	2013	2014	2015	2015 Anzahl der Unternehmen
1	2	3	4	5	6	7
2059 56 200	Zubereitungen zum Abbeizen, Schweißen oder Löten von Metallen; zubereitete Vulkanisationsbeschleuniger u. Antioxidationsmittel; Reaktionsauslöser; Alkylbenzol- und Alkylnaphtalin-Gemische	t				
	- Zubereitungen zum Abbeizen, Flussmittel u.a. Hilfsmittel zum Schweißen und Löten von Metallen u.ä. Zubereitungen; Zubereitungen als Überzugs- oder Füllmasse für Schweißelektroden oder -stäbe	1000 EUR	50 856 149 610	53 795 152 413	51 293 141 438	22
2059 56 300	- Zubereitete Vulkanisationsbeschleuniger	t	6 115	6 404	6 628	6
		1000 EUR	30 842	35 286	35 879	
2059 56 400	- Zusammengesetzte Weichmacher für Kautschuk oder Kunststoffe, a.n.g.	t	67 004	72 954	71 728	11
		1000 EUR	137 847	151 543	151 777	
2059 56 500	- Zubereitete Antioxidationsmittel u.a. zusammengesetzte Stabilisatoren für Kautschuk oder Kunststoffe	t	145 553	132 407	137 703	15
		1000 EUR	371 278	369 516	392 261	
2059 56 600	- Reaktionsauslöser, Reaktionsbeschleuniger und katalytische Zubereitungen, a.n.g.	t	127 451	161 674	165 911	31
		1000 EUR	1 564 908	1 775 210	2 286 520	
2059 56 700	- Alkylbenzol- und Alkylnaphtalin-Gemische (ohne Öle u.a. Erzeugnisse der Destillation des Hochtemperatur-Steinkohlenteers und ohne chemisch einheitliche aromatische Kohlenwasserstoffe)	t	.	.	.	3
		1000 EUR	.	.	.	
2059 57 200	Zubereitete Bindemittel für Gießereiformen od. -kerne; Naphthensäuren; zubereitete nicht gesinterte Metallcarbide; Additive für Zement, Mörtel oder Beton; Sorbit, "nicht kristallisierend"	t	332 740	357 895	351 152	12
	- Zubereitete Bindemittel für Giessereiformen oder -kerne	1000 EUR	255 082	275 776	275 175	
2059 57 300	- Naphthensäuren, ihre wasserunlöslichen Salze und ihre Ester	t	.	.	.	2
	darunter zum Absatz bestimmt	t	.	.	.	2
		1000 EUR	.	.	.	
2059 57 400	- Nicht gesinterte Metallcarbide, untereinander oder mit metallischen Bindemitteln gemischt	t	.	.	.	1
		1000 EUR	.	.	.	
2059 57 500	- Zubereitete Additive für Zement, Mörtel oder Beton	t	285 639	290 123	304 495	28
		1000 EUR	251 721	250 745	264 157	
2059 57 700	- Sorbit, "nicht kristallisierend" darunter zum Absatz bestimmt	t	.	.	.	2
		t	.	.	.	2
		1000 EUR	.	.	.	
2059 59 100	Chemische Erzeugnisse und Zubereitungen der chemischen Industrie oder verwandter Industrien (einschl. Mischungen von Naturprodukten), a.n.g.; Rückstände aus der chemischen Industrie oder verwandter Industrien, a.n.g.	t				
	- Ionenaustauscher; Absorbentien zum Vervollständigen des Vakuums in elektrischen Röhren; Petroleum-sulfonate (ausgenommen solche des Ammoniums, der Erdalkalimetalle oder der Ethanolamine); tiophenhaltige Sulfosäuren von Öl aus bituminösen Mineralien und ihre Salze	1000 EUR	.	.	.	4
2059 59 200	- Pyrolignite, Gasreinigungsmasse, zubereitete Rostschutzmittel,	1000 EUR	12 812	15 577	54 742	11
2059 59 300	- Zusammengesetzte organische Lösungs- und Verdünnungsmittel für Lacke und ähnliche Erzeugnisse	t	21 785	.	23 625	9
		1000 EUR	20 922	24 687	26 914	
2059 59 400	- Kesselsteinentfernungsmittel und dergleichen, auch i.A.E.	t	18 443	16 752	25 283	9
		1000 EUR	34 464	34 442	52 458	
2059 59 530	- Zubereitungen für die Galvanotechnik, flüssige Polychlordiphenyle etc., Emulgiermittel für Fettstoffe	t	74 314	78 431	78 985	23
	- Zubereitungen für die Galvanotechnik	1000 EUR	324 080	339 808	337 165	

3 Produktion nach Güterarten - Deutschland

Melde-Nr.	Bezeichnung	Einheit	2013	2014	2015	2015 Anzahl der Unternehmen
1	2	3	4	5	6	7
2059 59 570	- - Mischungen von Glycerinmono-, -di- und -trifettsäureestern (Emulgiermittel für Fettstoffe) darunter zum Absatz bestimmt	t t 1000 EUR	*	4 4
	- Erzeugnisse und Zubereitungen zu pharmazeutischen oder chirurgischen Zwecken; andere Hilfsmittel für die Gießereiindustrie; Flamm- schutz- und Wasserschutzmittel u.ä. Zubereitungen					
2059 59 630	- - Erzeugnisse und Zubereitungen zu pharmazeutischen oder chirurgischen Zwecken, a.n.g.	t 1000 EUR	99 043 342 866	99 922 361 903	103 794 393 887	11
2059 59 650	- - Hilfsmittel für die Gießerei- industrie (ohne zubereitete Bindemittel für Giessereiformen und -kerne)	t 1000 EUR	655 620 522 936	659 407 537 003	628 884 553 098	16
2059 59 670	- - Flammschutz-, Wasserschutzmittel und ähnliche Zubereitungen für den Schutz von Bauwerken	t 1000 EUR	29 002 92 652	30 174 99 792	28 184 74 762	20
	- Mischungen, die mit zwei oder mehr verschiedenen Halogenen perhalogenierte acyclische Kohlenwasser- stoffe enthalten					
2059 59 710	- - Acyclische Kohlenwasserstoffe enthaltend, die nur mit Fluor oder Chlor perhalogeniert sind	t 1000 EUR	- -	- -	- -	-
2059 59 750	- - Andere Mischungen, die mit zwei oder mehr verschiedenen Halogenen perhalogenierte acyclische Kohlenwasserstoffe enthalten	t t 1000 EUR	* - -	1 1
	- darunter zum Absatz bestimmt					
	- Andere chemische Erzeugnisse und Zubereitungen der chemischen Industrie oder verwandter Industrien (einschl. Mischungen von Naturprodukten), a.n.g.					
2059 59 903	- - Biokraftstoffe, Dieseleratz (Diester) zur Verwendung im Verkehr, gewonnen durch Extraktion und Umwandlung von Öl aus Ölpflanzen; Ethanol zur Verwen- dung im Verkehr, gewonnen durch Fermentation von Zucker- und/oder Stärkepflanzen	t 1000 EUR	3 074 255 1 258 151	3 169 195 1 143 440	2 977 993 1 120 708	20
2059 59 909	- - Andere chemische Erzeugnisse und Zubereitungen der chemischen In- dustrie oder verwandter Indus- trien (einschl. Mischungen von Naturprodukten), a.n.g.	t 1000 EUR	3 054 423 3 333 883	3 230 756 3 288 334	2 926 358 3 361 500	183
	Caseinderivate, Albuminate, Gelatine					
2059 60 200	- Caseinate u.a. Caseinderivate	t 1000 EUR	2
2059 60 500	- Albumine (ohne Eieralbumin), Albuminate u.a. Albuminderivate	t t 1000 EUR	*	2 2
	- darunter zum Absatz bestimmt					
	- Gelatine und ihre Derivate					
2059 60 803	- - für Speisezwecke	t 1000 EUR	21 978 149 519	22 986 150 208	22 735 159 407	5
2059 60 808	- - für pharmazeutische Zwecke	t 1000 EUR	2
	Chemiefasern					
	Kabel aus synthetischen Filamenten; synthetische Spinnfasern, weder ge- krempelt noch gekämmt noch anders für die Spinnerei bearbeitet					
2060 11 100	- aus Aramid	t t 1000 EUR	* - -	1 1
	- darunter zum Absatz bestimmt					
2060 11 200	- Kabel aus Nylon o.a. Polyamiden sowie synthetischen Spinnfasern aus anderen Polyamiden	t t 1000 EUR	* 13 194 13 194	2 2
	- darunter zum Absatz bestimmt					
2060 11 300	- Kabel aus Polyestern sowie synthetischen Spinnfasern aus Polyestern	t t 1000 EUR	* 133 955 133 955	127 906 127 906	124 345 124 345	3 3
	- darunter zum Absatz bestimmt					
			271 115	258 910	253 696	

3 Produktion nach Güterarten - Deutschland

Melde-Nr.	Bezeichnung	Einheit	2013	2014	2015	2015 Anzahl der Unternehmen
1	2	3	4	5	6	7
2060 11 400	- Kabel aus Polyacryl oder Modacryl sowie Spinnfasern aus Polyacryl oder Modacryl darunter zum Absatz bestimmt	t t 1000 EUR	*	3 3
2060 11 901	- Kabel aus synthetischen Filamenten u.a. synthetische Spinnfasern - aus Polypropylenfilamenten und Polypropylen-Spinnfasern darunter zum Absatz bestimmt	t t 1000 EUR	*	2 2
2060 11 909	- - Andere Kabel aus synthetischen Spinnfasern darunter zum Absatz bestimmt	t t 1000 EUR	*	2 2
2060 12 200	Hochfeste Garne aus Polyamiden und Polyestern, n.A.E. - Hochfeste Garne aus Aramid (einschl. synthetischer Monofile von weniger als 67 dtex) darunter zum Absatz bestimmt	t t 1000 EUR	* - -	- - -	- - -	- -
2060 12 400	- Hochfeste Garne aus anderen Nylon oder anderen Polyamiden darunter zum Absatz bestimmt	t t 1000 EUR	*	3 3
2060 12 600	- Hochfeste Garne aus Polyestern darunter zum Absatz bestimmt	t t 1000 EUR	*	3 3
2060 13 100	Andere synthetische Monofilamente - aus Nylon oder anderen Polyamiden für Textilien, n.A.E. (ohne Nähgarne) darunter zum Absatz bestimmt	t t 1000 EUR	* 15 775 15 775	14 654 14 654	. .	3 3
2060 13 200	- aus Nylon oder anderen Polyamiden für Teppiche, n.A.E. (ohne Nähgarne) darunter zum Absatz bestimmt	t t 1000 EUR	*	1 1
2060 13 300	- aus Polyestern, n.A.E. (ohne Nähgarne) darunter zum Absatz bestimmt	t t 1000 EUR	*	2 2
2060 13 400	- aus Polypropylen, n.A.E. (ohne Nähgarne) darunter zum Absatz bestimmt	t t 1000 EUR	* - -	- - -	- - -	- -
2060 13 500	- aus Elastomeren, n.A.E. darunter zum Absatz bestimmt	t t 1000 EUR	*	2
2060 13 900	- aus anderen synthetischen Filamenten, n.A.E. (ohne Nähgarne) darunter zum Absatz bestimmt	t t 1000 EUR	* . .	8 985 .	8 677 .	4 4
2060 14 200	Synthetische Monofile von 67 dtex oder mehr und einem größten Durchmesser von 1 mm oder weniger; Streifen u.dgl. aus synthetischer Spinnmasse, mit einer Breite von 5 mm oder weniger - aus Polypropylen darunter zum Absatz bestimmt	t t 1000 EUR	* 10 221 10 221	9 811 9 811	9 336 9 336	6 6
2060 14 400	- aus anderer synthetischer Spinnmasse darunter zum Absatz bestimmt	t t 1000 EUR	* 34 244 34 244	35 734 35 734	37 591 37 591	10 10
2060 21 200	- Kabel aus künstlichen Filamenten, aus Viskose; künstliche Spinnfasern, weder gekrempelt noch gekämmt noch anders für die Spinnerei bearbeitet, aus Viskoset darunter zum Absatz bestimmt	t t 1000 EUR	*	2 2
2060 21 400	- Kabel aus künstlichen Filamenten, aus Acetat darunter zum Absatz bestimmt	t t 1000 EUR	*	2 2
2060 21 900	- Andere Kabel aus künstlichen Filamenten; andere künstliche Spinnfasern, weder gekrempelt noch gekämmt noch anders für die Spinnerei bearbeitet darunter zum Absatz bestimmt	t t 1000 EUR	* - -	- - -	- - -	- -
2060 22 000	Hochfeste Garne aus Viskose (ohne Nähgarne), n.A.E. (einschl. künstlichen Monofilamenten von weniger als 67 dtex) darunter zum Absatz bestimmt	t t 1000 EUR	*	1 1

3 Produktion nach Güterarten - Deutschland

Melde-Nr.	Bezeichnung	Einheit	2013	2014	2015	2015 Anzahl der Unternehmen	
1	2	3	4	5	6	7	
2060 23 200	Andere Monofilamente aus Zellulose - aus Viskose (ohne Nähgarne und hochfeste Garne), n.A.E. (einschl. künstlicher Monofile von weniger als 67 dtex) darunter zum Absatz bestimmt	t t 1000 EUR	*	.	.	.	1 1
2060 23 400	- aus Celluloseacetat (ohne Nähgarne und hochfeste Garne), n.A.E. (einschl. künstlicher Monofile von weniger als 67 dtex) darunter zum Absatz bestimmt	t t 1000 EUR	*	-	-	-	- -
2060 23 900	- aus anderen künstlichen Filamenten (ohne Nähgarne und hochfeste Garne), n.A.E. (einschl. künstl. Monofile von weniger als 67 dtex) darunter zum Absatz bestimmt	t t 1000 EUR	*	-	-	-	- -
2060 24 000	Monofile aus Zellulose; Streifen u. dgl. aus künstlichen Spinnstoffen darunter zum Absatz bestimmt	t t 1000 EUR	*	-	-	-	- -
2099 99 000	Veredlung von Erzeugnissen dieser Güterabteilung	1000 EUR		1 923 745	2 035 896	2 022 457	55

Melde-Nr.	Bezeichnung	Einheit	2013	2014	2015	2015 Anzahl der Unternehmen
1	2	3	4	5	6	7
	Pharmazeutische u.ä. Erzeugnisse					
	Pharmazeutische Grundstoffe u.ä. Erzeugnisse					
	Salicylsäure, O-Acetylsalicylsäure, ihre Salze und Ester					
2110 10 300	- Salicylsäure und ihre Salze darunter zum Absatz bestimmt	t t 1000 EUR	*	- - -
2110 10 500	- O-Acetylsalicylsäure, ihre Salze und Ester darunter zum Absatz bestimmt	t t 1000 EUR	*	1 1 .
2110 10 700	- Andere Ester der Salicylsäure und ihre Salze (z.B. Methylsalicylat, Phenylsalicylat) darunter zum Absatz bestimmt	t t 1000 EUR	* 700 700 7 359	. . . 6 523	1 119 1 119 7 979	4 4 .
	Lysinsäure, -ester, Glutaminsäure und deren Salze; quartäre organische Ammoniumsalze und -hydroxide; Phosphoaminolipoide; acyclische und cyclische Amide (einschl. Carbama- ten) (ohne Ureine und Derivate)					
2110 20 100	- Lysin und seine Ester; Salze dieser Erzeugnisse darunter zum Absatz bestimmt	t t 1000 EUR	*	1 1 .
2110 20 200	- Glutaminsäure und ihre Salze darunter zum Absatz bestimmt	t t 1000 EUR	*	- - -	- - .
2110 20 400	- Quartäre Ammoniumsalze und -hydroxide; Lecithine und andere Phosphoaminolipoide, auch chemisch nicht einheitlich darunter zum Absatz bestimmt	t t 1000 EUR	* 39 157 . 152 800	40 046 . 152 573	42 424 . 153 726	16 16 .
2110 20 600	- Acyclische Amide (einschl. acyclischer Carbamate) und ihre Derivate, Salze dieser Erzeugnisse darunter zum Absatz bestimmt	t t 1000 EUR	* 893 419 821 098 552 790	851 408 . 524 856	995 944 915 772 641 166	17 15 .
2110 20 700	- Andere cyclische Amide (ohne Ureine, aber einschl. cyclischer Carbamate) und ihre Derivate; Salze dieser Erzeugnisse darunter zum Absatz bestimmt	t t 1000 EUR	* 14 108 5 568 66 006	14 510 . 86 895	14 411 6 368 86 917	16 16 .
	Ausgewählte heterocyclische Verbindungen; Sulfonamide					
2110 31 100	- Lactone (ohne Coumarin, Methyl- coumarine und Ethylcoumarine) darunter zum Absatz bestimmt	t t 1000 EUR	* 36 642 5 104 158 690	. 6 556 85 276	36 876 6 860 85 103	5 5 .
2110 31 300	- Verbindungen, die einen nicht- kondensierten Pyrazolring (auch hydriert) in der Struktur enthalten (z.B. Phenazon, Phenylbutazon) darunter zum Absatz bestimmt	t t 1000 EUR	* 10 175 5 652 245 142	11 017 6 145 312 593	10 572 6 948 348 216	11 11 .
2110 31 400	- Hydantoin und seine Derivate darunter zum Absatz bestimmt	t t 1000 EUR	*	1 1 .
	- Verbindungen, die einen Pyrimidin- ring (auch hydriert) oder Piperazin- ring in der Struktur enthalten					
2110 31 550	- - Malonylharnstoff (Barbitursäure) und seine Derivate; Salze dieser Erzeugnisse darunter zum Absatz bestimmt	t t 1000 EUR	*	2 2 .
2110 31 590	- - Andere Verbindungen, die einen Pyrimidinring (auch hydriert) oder Piperazinring in der Struktur enthalten darunter zum Absatz bestimmt	t t 1000 EUR	* 15 586 10 674 257 060	15 364 9 435 220 516	16 370 10 203 226 579	15 15 .
2110 31 700	- Verbindungen, die einen nichtkondensierten Triazinring (auch hydriert) in der Struktur enthalten (ohne Melamin) darunter zum Absatz bestimmt	t t 1000 EUR	* 38 199 . 103 519	35 099 33 419 124 226	36 221 . 121 910	13 12 .
2110 31 800	- Verbindungen, die ein Phenothiazinringssystem (auch hydriert) enthalten, nicht weiter kondensiert darunter zum Absatz bestimmt	t t 1000 EUR	*	3 3 .

Melde-Nr.	Bezeichnung	Einheit	2013	2014	2015	2015 Anzahl der Unternehmen
1	2	3	4	5	6	7
2110 32 000	Sulfonamide darunter zum Absatz bestimmt	t t 1000 EUR	* . 155 272	. 1 721 149 463	. 1 733 93 685	13 13
2110 40 000	Chemisch reine Zucker (ohne Saccharose, Lactose, Maltose, Glucose, Fructose), Ether und Ester von Zuckern und ihre Salze darunter zum Absatz bestimmt	t t 1000 EUR	*	6 6
2110 51 000	Provitamine, Vitamine und Hormone, Glykoside, Alkaloide, Antibiotika					
2110 51 000	Natürliche, auch synthetisch herge- stellte Provitamine und Vitamine (einschl. natürlicher Konzentrate), ihre hauptsächlich als Vitamine ge- brauchten Derivate, auch untereinan- der gemischt, auch in Lösungsmitteln	1000 EUR	571 738	581 901	581 278	18
2110 52 000	Natürliche, auch synthetisch herge- stellte Hormone; Prostaglandine, thromboxane und Leukotriene, deren Derivate und deren strukturverwandte Verbindungen, einschl. Polypeptide mit modifizierter Kette, hauptsäch- lich als Hormone verwendet	g 1000 EUR	. 296 480	. 328 840	. 163 227	9
2110 53 000	Natürliche, auch synthetisch herge- stellte Glykoside und pflanzliche Alkaloide, ihre Salze, Ether, Ester und anderen Derivate	1000 EUR	179 605	170 896	173 382	16
2110 54 000	Antibiotika darunter zum Absatz bestimmt	kg kg 1000 EUR	*	5 5
2110 54 000	Drüsen, andere Organe, andere menschliche oder tierische Stoffe zu therapeutischen u.ä. Zwecken; Heparin; menschliches Blut; tierisches Blut zu therapeutischen u.ä. Zwecken zuber.; Kulturen von Mikroorganismen					
2110 60 200	- Auszüge aus Drüsen oder anderen Organen oder ihren Absonderungen	1000 EUR	.	.	.	1
2110 60 400	- Drüsen u.a. Organe, getrocknet, auch als Pulver; Heparin und seine Salze; andere menschliche oder tierische Stoffe zu therapeu- tischen oder prophylaktischen Zwecken	1000 EUR	60 710	51 888	49 767	5
2110 60 500	- Menschliches Blut; tierisches Blut, zu therapeutischen, prophyl- aktischen oder diagnostischen Zwecken zubereitet; Kulturen von Mikroorganismen (ohne Hefen); andere Toxine u.ä. Erzeugnisse, a.n.g.	1000 EUR	187 142	170 738	199 459	13
2110 60 500	Pharmazeutische Spezialitäten und sonstige pharmazeutische Erzeugnisse Arzneiwaren, die aus ungemischten oder aus zwei oder mehr Bestand- teilen bestehen, zu therapeutischen oder prophylaktischen Zwecken Arzneiwaren, Penicilline, Strepto- mycine oder andere Antibiotika enthaltend					
2120 11 300	- Penicilline oder ihre Derivate (mit Penicillansäuregerüst) oder Streptomycine oder ihre Derivate enthaltend, weder dosiert noch i.A.E.	1000 EUR	.	.	.	1
2120 11 500	- andere Antibiotika enthaltend, weder dosiert noch i.A.E.	1000 EUR	139 673	167 013	157 927	5
2120 11 600	- Penicilline oder ihre Derivate (mit Penicillansäuregerüst) oder Streptomycine oder ihre Derivate enthaltend, dosiert oder i.A.E.	1000 EUR	56 940	59 777	68 962	9
2120 11 800	- andere Antibiotika enthaltend, dosiert oder i.A.E.	1000 EUR	1 527 417	1 686 948	1 686 213	51
2120 11 800	Arzneiwaren, Hormone enthaltend (ohne solche mit Antibiotika)					
2120 12 300	- Insulin enthaltend, weder dosiert noch i.A.E.	1000 EUR	.	.	.	1
2120 12 500	- andere Hormone enthaltend (ohne Insulin und Antibiotika), weder dosiert noch i.A.E.	1000 EUR	340 447	400 268	466 740	7
2120 12 600	- Insulin enthaltend, dosiert oder i.A.E.	1000 EUR	.	.	.	1
2120 12 700	- Corticosteroidhormone, deren Derivate und strukturverwandte Verbindungen enthaltend; andere Hormone enthaltend (ohne Insulin und Antibiotika); dosiert oder i.A.E.	1000 EUR	828 686	923 218	653 987	30

3 Produktion nach Güterarten - Deutschland

Melde-Nr.	Bezeichnung	Einheit	2013	2014	2015	2015 Anzahl der Unternehmen
1	2	3	4	5	6	7
2120 13 100	Arzneiwaren, Alkaloide oder ihre Derivate, Jod, Jodverbindungen, Vitamine u.a. gemischte Bestandteile enthaltend (ohne solche mit Antibiotika oder Hormonen)					
	- Alkaloide oder ihre Derivate enthaltend (ohne solche mit Antibiotika oder Hormonen), weder dosiert noch i.A.E.	1000 EUR	510 169	.	.	5
2120 13 200	- Jod oder Jodverbindungen oder gemischte Bestandteile enthaltend, a.n.g., weder dosiert noch i.A.E.	1000 EUR	824 992	812 806	850 341	11
2120 13 400	- Alkaloide oder ihre Derivate enthaltend (ohne solche mit Antibiotika oder Hormonen), dosiert oder i.A.E.	1000 EUR	1 682 357	1 602 792	1 608 343	31
2120 13 600	- Vitamine, Provitamine oder Mischungen derselben (auch in Lösemitteln aller Art) enthaltend, dosiert oder i.A.E.	1000 EUR	2 261 130	2 327 213	2 545 398	56
2120 13 800	- Jod oder Jodverbindungen oder gemischte Bestandteile enthaltend, a.n.g., dosiert oder i.A.E.	1000 EUR	8 805 755	9 061 485	8 992 493	104
	Andere pharmazeutische Erzeugnisse für medizinische oder chirurgische Zwecke					
	Antisera und andere Blutbestandteile; Vaccine					
2120 21 200	- Antisera und andere Blutfraktionen	1000 EUR	1 474 074	1 654 638	1 680 087	11
2120 21 400	- Vaccine für die Humanmedizin	1000 EUR	498 346	621 867	414 510	5
2120 21 600	- Vaccine für die Veterinärmedizin	1000 EUR	101 897	121 816	101 788	7
2120 22 000	Empfängnisverhütende chemische Zubereitungen auf der Grundlage von Hormonen oder Spermiziden	1000 EUR	.	.	453 794	4
	Reagenzien zum Bestimmen der Blutgruppen oder Blutfaktoren; Röntgenkontrastmittel; diagnostische Reagenzien zur Verwendung am Patienten					
2120 23 200	- Reagenzien zum Bestimmen der Blutgruppen oder Blutfaktoren	1000 EUR	384 124	436 189	463 245	10
2120 23 400	- Röntgenkontrastmittel; diagnostische Reagenzien zur Verwendung am Patienten	1000 EUR	1 065 647	914 449	1 014 581	8
	Heftpflaster, Watte, Gaze, Binden; steriles Catgut und ähnl. Material; Taschen und andere Behältnisse mit Apothekeausstattung für Erste Hilfe					
	- Heftpflaster und andere Waren mit Klebeschicht, für medizinische Zwecke aufgemacht					
2120 24 205	- - Pflaster mit medikamentösen Wirkstoffen	1000 EUR	253 745	252 251	290 179	4
2120 24 209	- - Andere Heftpflaster und andere Waren mit Klebeschicht, für medizinische Zwecke aufgemacht	1000 EUR	37 980	39 631	40 053	5
2120 24 300	- Steriles chirurgisches Catgut	1000 EUR	14 628	14 934	.	3
2120 24 400	- Watte, Gaze, Binden u. dgl., mit medikamentösen Stoffen getränkt oder überzogen oder i.A.E. zu medizinischen, chirurgischen, zahnärztlichen oder tierärztlichen Zwecken (ohne Heftpflaster u.a. Waren mit Klebeschicht)	1000 EUR	154 371	170 364	171 914	17
2120 24 600	- Taschen und andere Behältnisse mit Apothekeausstattung für Erste Hilfe	1000 EUR	.	.	.	3
2199 99 000	Veredlung von Erzeugnissen dieser Güterabteilung	1000 EUR	224 513	270 675	322 386	16

Melde-Nr.	Bezeichnung	Einheit	2013	2014	2015	2015 Anzahl der Unternehmen
1	2	3	4	5	6	7
	Gummi- und Kunststoffwaren					
	Gummiwaren					
	Herstellung und Runderneuerung von Bereifungen					
2211 11 000	Bereifungen, neu, aus Kautschuk Luftreifen aus Kautschuk, neu, für Personenkraftwagen (einschl. Kombinationskraftwagen, Rennwagen)	1000 St 1000 EUR	59 289 2 545 007	60 016 2 479 176	61 042 2 576 589	5
2211 12 000	Luftreifen aus Kautschuk, neu, für Motorräder, Motorroller und Fahrräder	St 1000 EUR	5 228 046 160 364	5 721 960 174 545	6 113 792 184 196	3
2211 13 550	Luftreifen aus Kautschuk, neu, für Omnibusse, Lastkraftwagen und Luftfahrzeuge - für Omnibusse und Lastkraftwagen - - leichte Ausführung, mit einer Tragfähigkeitskennzahl von 121 oder weniger	St 1000 EUR	3 113 685 113 714	3 313 426 118 681	3 031 051 109 342	5
2211 13 570	- - schwere Ausführung, mit einer Tragfähigkeitskennzahl von mehr als 121	St 1000 EUR	.	.	.	2
2211 13 700	- für Luftfahrzeuge	St 1000 EUR	-	-	-	-
2211 14 000	Luftreifen aus Kautschuk, neu, für Land- und Forstwirtschaftsfahrzeuge, Tiefbaufahrzeuge u.a. Fahrzeuge	St 1000 EUR	.	.	.	2
2211 15 300	Voll- oder Hohlkammerreifen, Felgen- bänder und Luftschläuche aus Kautschuk - Voll- oder Hohlkammerreifen	St 1000 EUR	.	.	.	2
2211 15 500	- Felgenbänder	St 1000 EUR	-	-	-	-
2211 15 700	- Luftschläuche aus Kautschuk	St 1000 EUR	-	-	-	-
2211 16 000	Rohlaufprofile aus nichtvulkanisiertem Kautschuk darunter zum Absatz bestimmt	t t 1000 EUR	.	.	.	1 1
2211 20 300	Bereifungen, runderneuert - für Personenkraftwagen	St 1000 EUR	350 008 7 803	.	.	4
2211 20 500	- für Lastkraftwagen und Omnibusse	St 1000 EUR	506 884 94 073	490 317 93 280	428 849 81 354	11
2211 20 900	- Andere Luftreifen, runderneuert	St 1000 EUR	16 740 10 445	15 209 8 044	7 319 5 694	4
	Andere Gummiwaren (ohne Bereifungen)					
2219 10 000	Regenerierter Kautschuk in Primärformen oder in Platten, Blättern oder Streifen darunter zum Absatz bestimmt	t t 1000 EUR	.	22 524	21 549	3 3
2219 20 130	Kautschukmischungen u.a. Formen (z.B. Fäden, Kordeln, Platten, Blätter), aus nicht vulkanisiertem oder vulkanisiertem Kautschuk - Kautschuk mit Zusatz von Ruß oder Siliciumdioxid; Kautschuklösungen, Dispersionen, u.a. Kautschukmischungen, nicht vulkanisiert - - Kautschuk mit Zusatz von Ruß oder Siliciumdioxid	t 1000 EUR	169 581 300 829	179 911 301 630	149 029 311 601	17
2219 20 190	- - Kautschuklösungen; Dispersionen (ohne solche mit Zusatz von Ruß oder Siliciumdioxid) und andere Kautschukmischungen, in Platten, Blättern, Streifen oder in Primärformen	t 1000 EUR	323 979 917 137	319 846 857 754	310 344 817 296	28
2219 20 300	- Andere Formen (z.B. Stäbe, Stangen, Rohre) und Waren (z.B. Scheiben, Ringe), aus nicht vulkanisiertem Kautschuk (ohne Rohlaufprofile)	t 1000 EUR	77 124 265 289	59 324 240 448	44 000 229 703	25

3 Produktion nach Güterarten - Deutschland

Melde-Nr.	Bezeichnung	Einheit	2013	2014	2015	2015 Anzahl der Unternehmen
1	2	3	4	5	6	7
2219 20 500	- Fäden und Kordeln, aus vulkanisiertem Kautschuk	t 1000 EUR	.	.	.	2
2219 20 703	- Platten, Blätter und Streifen, aus vulkanisiertem Weichkautschuk - - für Sohlen	t 1000 EUR	48 143	61 209	60 671	5
2219 20 709	- - für andere Zwecke	t 1000 EUR	15 725	14 779	14 477	23
2219 20 830	- - Stäbe, Stangen und Profile, aus vulkanisiertem Zellkautschuk	t 1000 EUR	124 343	126 100	134 417	3
2219 20 850	- - Platten, Blätter und Streifen, für Bodenbeläge und Fußmatten, aus vulkanisiertem Vollkautschuk	t 1000 EUR	6 219	.	.	2
2219 20 870	- - Stäbe, Stangen und Profile, aus vulkanisiertem Vollkautschuk	t 1000 EUR	65 820	72 051	55 151	15
2219 30 300	Rohre und Schläuche, aus Weichkautschuk, auch mit Form-, Verschluss- und Verbindungsstücken - Rohre und Schläuche, aus vulkanisiertem Weichkautschuk, nicht mit anderen Stoffen verstärkt oder ausgerüstet (ohne Form-, Verschluss- oder Verbindungsstücke)	t 1000 EUR	247 307	283 300	285 340	23
2219 30 550	- - mit Metall verstärkt oder ausgerüstet	t 1000 EUR	31 817	27 358	27 595	9
2219 30 570	- - mit textilen Spinnstoffen verstärkt oder ausgerüstet	t 1000 EUR	488 848	385 513	393 788	10
2219 30 590	- - mit anderen Stoffen verstärkt oder ausgerüstet	t 1000 EUR	5 923	4 641	3 123	4
2219 30 700	- Rohre und Schläuche, aus vulkanisiertem Weichkautschuk, mit Form-, Verschluss- oder Verbindungsstücken	t 1000 EUR	48 705	45 067	37 914	20
2219 40 300	Förderbänder und Treibriemen, aus vulkanisiertem Kautschuk - Keilriemen (Treibriemen)	t 1000 EUR	13 853	11 319	11 971	6
2219 40 500	- Förderbänder mit einer Breite von mehr als 20 cm	t 1000 EUR	264 514	217 946	231 140	8
2219 40 700	- - Synchrontreibriemen (Zahnriemen)	t 1000 EUR	3 056	3 070	3 108	4
2219 40 900	- - Andere Treibriemen (ohne Synchrontreibriemen)	t 1000 EUR	39 983	49 780	46 874	5
2219 50 500	Kautschutierte Gewebe (ohne Reifencordgewerbe) - Klebebänder, aus kautschutiertem Gewebe, mit einer Breite von 20 cm oder weniger	t 1000 EUR	18 853	23 024	18 843	6
2219 50 700	- Andere kautschutierte Gewebe, aus Gewirken oder Gestricken u.a. gewebeähnlichen Erzeugnissen	t 1000 EUR	342 271	412 193	372 960	9
2219 60 000	Bekleidung und Bekleidungszubehör, aus vulkanisiertem Weichkautschuk	1000 EUR	7 254	7 383	7 613	2
2219 71 200	Waren aus Weichkautschuk, a.n.g.; Hartkautschuk und Waren daraus Waren zu hygienischen oder medizinischen Zwecken, aus Weichkautschuk, auch in Verbindung mit Hartkautschukteilen - Präservative	1000 St 1000 EUR	171 345	169 937	167 854	3
2219 71 500	- Sauger, Brusthütchen u. ä. Waren für Kleinkinder	t 1000 EUR	53 078	41 529	38 522	4
			263 669	182 900	162 502	
			903	927	975	
			26 248	27 589	28 552	
			119 053	121 775	138 308	
			186 520	175 429	191 580	
			.	.	.	
			286 272	263 367	242 930	
			53 320	50 017	50 329	
			1 680	1 370	1 534	
			94 160	76 323	87 299	

3 Produktion nach Güterarten - Deutschland

Melde-Nr.	Bezeichnung	Einheit	2013	2014	2015	2015 Anzahl der Unternehmen
1	2	3	4	5	6	7
2219 71 800	- Andere Waren zu hygienischen oder medizinischen Zwecken	t 1000 EUR	14 602 189 575	10 732 162 608	12 447 195 812	11
2219 72 000	Bodenbeläge und Fußmatten, aus vulkanisiertem Weichkautschuk (ohne solche aus Zellkautschuk)	t 1000 EUR	151 264 339 837	169 449 343 736	178 179 350 146	11
2219 73 100	Sonstige Waren aus Weichkautschuk, a.n.g.; Hartkautschuk in allen Formen, sowie Waren daraus; Bodenbeläge und Fußmatten, aus vulkanisiertem Zellkautschuk - Waren des technischen Bedarfs, aus vulkanisiertem Zellkautschuk, a.n.g.	t 1000 EUR	24 351 187 847	22 927 172 426	22 324 169 626	14
2219 73 210	- Radiergummi, Dichtungen, Fender u.a. aufblasbare Waren aus vulkanisiertem Weichkautschuk - - Radiergummi	t 1000 EUR	1
2219 73 230	- - Dichtungen	t 1000 EUR	62 605 736 726	65 161 805 325	67 430 819 853	65
2219 73 300	- Fender, auch aufblasbar u.a. aufblasbare Waren (ohne aufblasbare Luftmatratzen, Boote, Flöße u.a. schwimmende Vorrichtungen sowie Waren zu hygienischen oder medizinischen Zwecken)	t 1000 EUR	2
2219 73 300	- Kompensatoren für Rohrleitungen, Gummi-Metallverbindungen, aus vulkanisiertem Weichkautschuk	t 1000 EUR	2
2219 73 430	- - Kompensatoren für Rohrleitungen	t 1000 EUR	198 17 712	204 .	250 22 348	6
2219 73 450	- - Gummi-Metallteile für Kraftfahrzeuge	t 1000 EUR	123 833 1 073 340	122 273 1 078 288	126 857 1 089 313	29
2219 73 470	- - Formartikel für Kraftfahrzeuge	t 1000 EUR	44 993 492 817	49 115 515 801	49 388 523 545	32
2219 73 490	- - Andere Gummi-Metallteile	t 1000 EUR	21 937 267 633	25 257 293 219	26 484 297 958	35
2219 73 500	- Laufsohlen und Absätze aus Kautschuk	St 1000 EUR	4
2219 73 605	- - Formartikel für andere Zwecke	t 1000 EUR	23 758 319 703	24 463 322 809	25 183 333 432	48
2219 73 607	- - Walzenbezüge	t 1000 EUR	7 039 166 119	6 517 166 375	5 314 174 420	16
2219 73 608	- - Andere Waren für andere Zwecke, a.n.g.	t 1000 EUR	45 765 161 577	42 399 161 963	42 575 163 034	26
2219 73 790	- Hartkautschuk in allen Formen (einschl. Abfällen und Bruch); Waren aus Hartkautschuk	t 1000 EUR	5 531 21 341	6 286 24 050	5 581 22 071	7
Kunststoffwaren						
Monofile mit einem größten Durchmesser von mehr als 1 mm, Stäbe, Stangen und Profile, nicht weiter bearbeitet, aus Kunststoffen						
2221 10 500	- aus Polymeren des Ethylens darunter zum Absatz bestimmt	t 1000 EUR	. 90 381 310 279	. 97 115 337 570	. 105 107 355 457	21 21
2221 10 703	- aus Polymeren des Vinylchlorids - - Fenster- und Türprofile darunter zum Absatz bestimmt	t 1000 EUR	550 566 533 878 1 174 459	525 660 509 039 1 095 056	513 431 492 155 1 050 082	29 29
2221 10 709	- - Andere Stäbe, Stangen und Profile darunter zum Absatz bestimmt	t 1000 EUR	108 303 103 985 293 295	101 734 97 039 276 194	91 235 87 130 250 000	48 48
2221 10 903	- aus anderen Kunststoffen - - Fenster- und Türprofile darunter zum Absatz bestimmt	t 1000 EUR	31 211 31 211 161 919	34 091 34 091 183 908	34 079 34 079 180 706	13 13
2221 10 905	- - Andere Stäbe, Stangen und Profile, aus faserverstärkten Kunststoffen darunter zum Absatz bestimmt	t 1000 EUR	21 672 21 672 134 629	. 22 117 137 777	. 22 041 133 075	9 9
2221 10 909	- - Andere Stäbe, Stangen und Profile, aus anderen Kunststoffen darunter zum Absatz bestimmt	t 1000 EUR	56 611 56 460 305 462	59 691 59 505 310 261	62 811 62 647 312 369	45 45

Melde-Nr.	Bezeichnung	Einheit	2013	2014	2015	2015 Anzahl der Unternehmen
1	2	3	4	5	6	7
2221 21 300	Rohre, Schläuche und Formstücke sowie Verschluss- und Verbindungsstücke aus Kunststoffen Kunstdärme; Rohre und Schläuche, nicht biegsam, aus Kunststoffen - Kunstdärme aus gehärteten Eiweißstoffen oder aus Cellulosekunststoffen darunter zum Absatz bestimmt	t t 1000 EUR	* 15 466 15 466 262 433	15 658 15 658 272 820	13 367 13 367 237 279	6 6
2221 21 530	- - aus Polymeren des Ethylens darunter zum Absatz bestimmt	t t 1000 EUR	* 177 536 469 472	. 186 330 476 687	. 180 544 489 053	32 32
2221 21 550	- - aus Polymeren des Propylens darunter zum Absatz bestimmt	t t 1000 EUR	* 85 916 250 815	. 93 719 274 140	. 93 867 269 160	24 24
2221 21 570	- - aus Polymeren des Vinylchlorids darunter zum Absatz bestimmt	t t 1000 EUR	* 153 686 296 944	. 162 233 319 669	160 092 158 089 317 888	38 37
2221 21 705	- Rohre und Schläuche, nicht biegsam, aus anderen Kunststoffen - - aus faserverstärkten Kunststoffen darunter zum Absatz bestimmt	t t 1000 EUR	* 60 202 60 202 216 619	64 231 64 231 219 478	67 936 67 936 271 871	18 18
2221 21 709	- - aus anderen Kunststoffen darunter zum Absatz bestimmt	t t 1000 EUR	* 20 736 95 106	. 22 464 104 304	. 17 913 96 803	25 25
2221 29 200	Rohre und Schläuche, biegsam; Form-, Verschluss- oder Verbindungsstücke, aus Kunststoffen - Rohre und Schläuche, biegsam, die einem Druck von 27,6 MPa oder mehr standhalten darunter zum Absatz bestimmt	t t 1000 EUR	* 3 998 3 998 57 191	3 738 3 738 57 507	3 592 3 592 54 111	3 3
2221 29 353	- Andere Rohre und Schläuche, biegsam, nicht verstärkt, aus Kunststoffen - - ohne Form-, Verschluss- oder Verbindungsstücke - - - aus Polymeren des Vinylchlorid darunter zum Absatz bestimmt	t t 1000 EUR	* 64 445 64 445 154 054	75 475 75 475 174 859	77 348 77 348 181 636	17 17
2221 29 355	- - - aus Polyamiden darunter zum Absatz bestimmt	t t 1000 EUR	* 8 818 8 818 83 399	10 064 10 064 93 402	12 457 12 457 116 004	12 12
2221 29 357	- - - aus Polymeren des Ethylens darunter zum Absatz bestimmt	t t 1000 EUR	* 145 828 280 776	. 162 142 299 495	. 169 590 314 548	25 25
2221 29 359	- - - aus anderen Kunststoffen darunter zum Absatz bestimmt	t t 1000 EUR	* 32 745 366 337	. 36 628 394 010	. 37 055 394 917	29 29
2221 29 370	- - mit Form-, Verschluss- oder Verbindungsstücken darunter zum Absatz bestimmt	t t 1000 EUR	* 27 234 27 234 53 521	. 24 899 48 788	. 24 795 49 120	9 9
2221 29 500	- Andere Rohre und Schläuche, biegsam, a.n.g. darunter zum Absatz bestimmt	t t 1000 EUR	* 42 181 42 181 281 880	46 229 46 229 305 439	54 257 54 257 336 772	23 23
2221 29 700	- Form-, Verschluss- oder Verbindungsstücke darunter zum Absatz bestimmt	t t 1000 EUR	* 55 180 51 362 718 980	68 331 63 815 798 325	83 398 78 860 1 001 720	69 68
2221 30 103	Tafeln, Platten, Folien, Filme, Bänder und Streifen, aus nicht geschäumten Kunststoffen, weder verstärkt noch geschichtet und ohne Unterlage - Tafeln, Folien u.ä., aus Polymeren des Ethylens - - mit einer Dicke von 0,125 mm oder weniger - - - mit einer Dichte von weniger als 0,94 darunter zum Absatz bestimmt	t t 1000 EUR	* 738 796 615 098 1 430 470	727 101 613 318 1 433 867	684 980 588 540 1 420 517	64 61
2221 30 105	- - - mit einer Dichte von 0,94 oder mehr darunter zum Absatz bestimmt	t t 1000 EUR	* 219 853 202 367 533 607	219 505 201 203 555 378	221 430 202 605 554 217	24 21

3 Produktion nach Güterarten - Deutschland

Melde-Nr.	Bezeichnung	Einheit	2013	2014	2015	2015 Anzahl der Unternehmen
1	2	3	4	5	6	7
2221 30 173	- - mit einer Dicke von mehr als 0,125 mm - - mit einer Dichte von weniger als 0,94 darunter zum Absatz bestimmt	t t 1000 EUR	* 156 731 154 834 336 889	165 669 164 125 362 483	171 721 170 081 362 151	25 25
2221 30 175	- - mit einer Dichte von 0,94 oder mehr darunter zum Absatz bestimmt	t t 1000 EUR	* . 97 237 246 783	. 99 861 246 565	. 102 049 245 690	28 28
2221 30 210	- Tafeln, Folien u.ä. aus Polymeren des Propylens - mit einer Dicke von 0,1 mm oder weniger, biaxial orientiert darunter zum Absatz bestimmt	t t 1000 EUR	* 66 945 66 945 223 721	63 365 63 365 210 676	60 912 60 912 193 533	11 11
2221 30 230	- - Andere Tafeln, Folien u.ä., mit einer Dicke von 0,1 mm oder weniger darunter zum Absatz bestimmt	t t 1000 EUR	* 94 450 89 548 263 244	93 352 89 666 274 377	98 531 94 167 281 406	22 20
2221 30 250	- - Bänder, mit einer Dicke von mehr als 0,1 mm und einer Breite von mehr als 5 mm bis 20 mm, für Verpackungszwecke darunter zum Absatz bestimmt	t t 1000 EUR	* 29 504 29 504 61 098	39 355 39 355 97 517	39 524 39 524 98 331	6 6
2221 30 290	- - Andere Platten, Folien, Streifen und Bänder, mit einer Dicke von mehr als 0,1 mm darunter zum Absatz bestimmt	t t 1000 EUR	* 108 278 93 209 380 909	111 797 95 337 408 662	110 643 94 619 402 414	30 26
2221 30 303	- Tafeln, Folien u.ä. aus Polymeren des Styrols - mit einer Dicke von 1 mm oder weniger darunter zum Absatz bestimmt	t t 1000 EUR	* 111 520 71 032 182 792	108 790 72 707 187 756	112 129 75 145 188 551	15 10
2221 30 305	- - mit einer Dicke v. m. als 1 mm darunter zum Absatz bestimmt	t t 1000 EUR	* 154 600 120 806 333 078	159 003 127 268 347 533	156 081 126 086 336 133	16 15
2221 30 350	- Tafeln, Folien u.ä. aus Polymeren des Vinylchlorids - mit einem Gehalt an Weichmachern von 6 GHT oder mehr - mit einer Dicke von 1 mm oder weniger darunter zum Absatz bestimmt	t t 1000 EUR	* 148 389 148 389 668 769	151 997 151 997 661 043	147 316 147 316 604 937	10 10
2221 30 360	- - mit einer Dicke von mehr als 1 mm darunter zum Absatz bestimmt	t t 1000 EUR	* 22 434 22 434 110 800	21 061 21 061 108 413	21 406 21 406 105 352	5 5
2221 30 370	- - mit einem Gehalt an Weichmachern von weniger als 6 GHT - mit einer Dicke von 1 mm oder weniger darunter zum Absatz bestimmt	t t 1000 EUR	* . 242 791 610 306	. 236 461 593 694	. 236 747 558 584	8 8
2221 30 380	- - mit einer Dicke von mehr als 1 mm darunter zum Absatz bestimmt	t t 1000 EUR	* 48 964 48 964 110 605	51 611 51 611 119 574	50 928 50 928 115 846	11 11
2221 30 530	- Tafeln, Folien u.ä. aus Polymethylmethacrylat und aus anderen Acrylpolymeren - aus Polymethylmethacrylat darunter zum Absatz bestimmt	t t 1000 EUR	* . 88 660 296 626	. 92 464 311 321	. 87 813 301 580	13 13
2221 30 590	- - aus anderen Acrylpolymeren darunter zum Absatz bestimmt	t t 1000 EUR	*	3 3
2221 30 610	- Tafeln, Folien u.ä. aus Polycarbonaten, Polyethylenterephthalat, ungesättigten Polyestern und aus anderen Polyestern - aus Polycarbonaten darunter zum Absatz bestimmt	t t 1000 EUR	* . 20 057 94 973	. 24 143 138 500	. 23 642 121 168	16 16
2221 30 630	- - aus ungesättigten Polyestern darunter zum Absatz bestimmt	t t 1000 EUR	*	2 2
2221 30 650	- - aus Polyethylenterephthalat, mit einer Dicke von 0,35 mm oder weniger darunter zum Absatz bestimmt	t t 1000 EUR	* 43 659 138 423	52 856 167 199	61 899 194 740	10 10

3 Produktion nach Güterarten - Deutschland

Melde-Nr.	Bezeichnung	Einheit	2013	2014	2015	2015 Anzahl der Unternehmen
1	2	3	4	5	6	7
2221 30 670	- - aus Polyethylenterephthalat, mit einer Dicke von mehr als 0,35 mm	t	.	57 750	55 913	16
	darunter zum Absatz bestimmt	t	49 521	47 693	46 184	16
		1000 EUR	123 450	102 863	88 346	
2221 30 690	- - aus anderen Polyestern	t	.	.	.	8
	darunter zum Absatz bestimmt	t	1 118	1 664	1 723	7
		1000 EUR	5 834	17 885	25 407	
2221 30 700	- Folien, Bänder oder Streifen, Tafeln u.ä., aus Cellulose oder ihren chemischen Derivaten	t	.	.	.	7
	darunter zum Absatz bestimmt	t	6 018	5 616	4 931	7
		1000 EUR	45 326	43 410	39 290	
2221 30 820	- - aus Polyamiden, weder verstärkt noch geschichtet	t	.	.	.	11
	darunter zum Absatz bestimmt	t	34 246	34 682	35 693	11
		1000 EUR	156 048	157 919	158 370	
2221 30 860	- - aus Polyvinylbutyral, Aminoharzen, Phenolharzen und aus Additions-, Kondensationspolymerisations- und Umlagerungspolymerisationserzeugnissen, auch chemisch modifiziert	t	.	.	.	8
	darunter zum Absatz bestimmt	t	58 076	51 770	.	8
		1000 EUR	274 914	264 220	275 235	
2221 30 900	- Andere Tafeln, Folien u.ä. aus anderen Kunststoffen, weder verstärkt noch geschichtet	t	.	.	.	24
	darunter zum Absatz bestimmt	t	112 354	109 584	118 389	23
		1000 EUR	440 915	396 662	394 286	
2221 41 200	- aus Polymeren des Styrols	t	.	264 731	253 379	45
	darunter zum Absatz bestimmt	t	266 093	263 644	252 263	44
		1000 EUR	804 925	779 953	734 425	
2221 41 300	- aus Polymeren des Vinylchlorids	t	.	53 027	52 961	15
	darunter zum Absatz bestimmt	t	48 251	53 027	52 961	15
		1000 EUR	155 461	177 352	173 834	
2221 41 500	- aus Polyurethanen	t	.	.	.	73
	darunter zum Absatz bestimmt	t	253 347	253 558	260 409	73
		1000 EUR	1 081 771	1 099 146	1 071 527	
2221 41 700	- aus regenerierter Cellulose	t	.	.	.	3
	darunter zum Absatz bestimmt	t	.	.	.	3
		1000 EUR	.	.	.	
2221 41 800	- aus Epoxidharzen u.a. Zellkunststoffen	t	.	.	6 581	18
	darunter zum Absatz bestimmt	t	5 509	6 671	6 178	18
		1000 EUR	73 291	85 918	80 867	
2221 42 303	- aus faserverstärktem Polyester	t	.	.	.	13
	darunter zum Absatz bestimmt	t	76 548	80 840	84 314	13
		1000 EUR	214 728	235 311	254 678	
2221 42 307	- aus anderem Polyester	t	.	.	.	3
	darunter zum Absatz bestimmt	t	.	.	.	3
		1000 EUR	.	.	.	
2221 42 500	- Andere Tafeln, Platten, Folien, Filme, Bänder und Streifen, aus Phenolharzen (ohne solche aus Zellkunststoff)	t	.	.	.	8
	darunter zum Absatz bestimmt	t	14 960	16 577	15 465	8
		1000 EUR	79 314	82 298	78 897	
2221 42 750	- Hochdruckschichtpressstoffe mit Dekorschicht auf einer oder beiden Seiten, aus Aminoharzen, geschichtet	t	.	.	.	10
	darunter zum Absatz bestimmt	1000 m²	75 881	71 949	78 670	10
		t	50 594	48 792	51 491	10
		1000 m²	57 683	53 702	60 226	10
		1000 EUR	35 124	33 317	35 830	10
		1000 EUR	226 392	217 009	234 448	
2221 42 790	- Andere Tafeln, Folien u.ä., aus Aminoharzen und aus anderen Polymerisationserzeugnissen	t	.	.	.	9
	darunter zum Absatz bestimmt	1000 m²	.	.	.	9
		t	16 512	16 251	10 334	9
		1000 m²	81 966	78 375	75 058	9
		1000 EUR	84 686	85 766	73 331	

3 Produktion nach Güterarten - Deutschland

Melde-Nr.	Bezeichnung	Einheit	2013	2014	2015	2015 Anzahl der Unternehmen
1	2	3	4	5	6	7
	Andere Tafeln, Platten, Folien, Filme, Bänder und Streifen (ohne solche aus Zellkunststoff, Kondensationspolymerisations-, Umlagerungspolymerisations- und Additionspolymerisations-erzeugnissen)					
2221 42 801	- aus Polyvinylchlorid/Polyethylen darunter zum Absatz bestimmt	t t 1000 EUR	* . 242 157	. . 252 661	. . 259 164	9 9
2221 42 803	- aus Polyamid/Polyethylen darunter zum Absatz bestimmt	t t 1000 EUR	* . 146 971 615 072	. . 149 353 632 883	. . 161 609 654 279	15 15
2221 42 805	- aus Polypropylen/Polyethylen darunter zum Absatz bestimmt	t t 1000 EUR	* . 33 002 141 220	. . 32 156 137 787	. . 38 672 152 201	20 20
2221 42 807	- aus Polyethylen/Polyethylen-terephthalat darunter zum Absatz bestimmt	t t 1000 EUR	* . 86 632 259 446	. . 85 015 250 093	. . 89 061 259 494	12 12
2221 42 809	- aus anderen Verbunden darunter zum Absatz bestimmt	t t 1000 EUR	* . 157 482 566 305	. . 159 846 577 198	. . 169 682 628 230	32 32
	Verpackungsmittel aus Kunststoffen Säcke, Beutel (einschl. Tüten), aus Polymeren des Ethylens					
2222 11 002	- mit einem Gewicht von 120 g/m ² oder weniger	t 1000 EUR	187 875 599 730	185 645 611 313	193 311 651 033	52
2222 11 003	- Mülltonnensäcke mit einem Gewicht von 120 g/m ² oder weniger	t 1000 EUR	2 264 6 009	1 556 4 059	1 599 4 371	9
2222 11 005	- Sehr strapazierfähige Beutel mit einem Gewicht von mehr als 120 g/m ²	t 1000 EUR	51 956 226 103	50 958 236 421	50 747 234 389	26
2222 11 006	- Tragebeutel	t 1000 EUR	81 468 178 691	80 754 179 781	80 450 180 310	12
2222 11 007	- Andere Säcke und Beutel (einschl. Tüten)	t 1000 EUR	158 214 363 082	156 972 361 039	158 490 379 205	20
	Säcke, Beutel (einschl. Tüten), aus Polyvinylchlorid und anderen Kunststoffen (ohne solche aus Polymeren des Ethylens)					
2222 12 003	- mit einem Gewicht von 120 g/m ² oder weniger	t 1000 EUR	13 401 67 817	12 012 62 780	11 637 61 798	11
2222 12 007	- Sehr strapazierfähige Beutel mit einem Gewicht von mehr als 120 g/m ²	t 1000 EUR	1 884 7 797	. 11 137	2 557 16 038	3
2222 12 008	- Andere Säcke und Beutel (einschl. Tüten)	t 1000 EUR	42 138	41 021	41 464	4
2222 13 000	Dosen, Kisten, Verschlüsse u.ä. Waren, aus Kunststoffen	t 1000 EUR	477 306 1 509 012	543 667 1 664 729	585 406 1 740 126	140
	Ballons, Flaschen, Flakons u.ä. Waren, aus Kunststoffen					
2222 14 503	- mit einem Fassungsvermögen von 2 l oder weniger	1000 St 1000 EUR	9 067 119 692 583	8 774 671 672 553	9 022 784 658 630	49
2222 14 505	- - aus Polypropylen	1000 St 1000 EUR	1 267 417 128 567	1 433 842 115 504	1 429 093 108 821	16
2222 14 507	- - aus Polyvinylchlorid	1000 St 1000 EUR	174 609 12 217	. 12 809	. 11 987	7
2222 14 509	- - aus anderen Kunststoffen	1000 St 1000 EUR	6 524 994 343 031	7 748 333 366 968	9 816 797 390 745	25
2222 14 703	- mit einem Fassungsvermögen von mehr als 2 l	1000 St 1000 EUR	71 898 82 552	75 785 82 210	77 909 82 959	14
2222 14 709	- - aus anderen Kunststoffen	1000 St 1000 EUR	313 132 223 508	335 034 234 112	349 224 235 792	9
	Andere Verpackungsmittel aus Kunststoff					
2222 19 100	- Spulen, Spindeln, Hülsen u.ä. Warenträger, Stöpsel, Deckel, Kapseln u.ä. Verschlüsse, Netze, aus Kunststoffen	t 1000 EUR	84 420 437 358	81 648 457 178	81 080 457 811	59

3 Produktion nach Güterarten - Deutschland

Melde-Nr.	Bezeichnung	Einheit	2013	2014	2015	2015 Anzahl der Unternehmen
1	2	3	4	5	6	7
2222 19 200	- - Verschluss- oder Flaschenkapseln	t 1000 EUR	12 107 78 018	11 837 79 726	14 388 93 246	21
2222 19 300	- - Stöpsel, Deckel u.a. Verschlüsse	t 1000 EUR	383 218 1 505 983	388 021 1 544 559	415 278 1 586 825	113
2222 19 400	- - Gespritzte Netze in Schlauchform	t 1000 EUR	.	.	.	1
2222 19 901	- - Andere Transport- oder Verpackungsmittel, aus Kunststoffen - - Sicherheitsbehälter für den Transport von Gefahrgut	1000 St 1000 EUR	16 062 70 213	16 971 70 842	18 126 79 913	6
2222 19 902	- - Fässer mit einem Fassungsvermögen von 5 bis 300 l	1000 St 1000 EUR	7 512 110 866	7 486 110 233	6 934 109 751	13
2222 19 903	- - Andere Transportbehälter mit einem Fassungsvermögen von 5 bis 300 l	1000 St 1000 EUR	159 444 340 682	284 409 352 001	363 347 362 211	34
2222 19 904	- - Fässer mit einem Fassungsvermögen über 300 l	1000 St 1000 EUR	110 12 730	247 22 890	358 29 539	10
2222 19 906	- - Andere Transportbehälter mit einem Fassungsvermögen über 300 l - - aus faserverstärkten Kunststoffen	1000 St 1000 EUR	.	.	.	4
2222 19 907	- - aus anderen Kunststoffen	1000 St 1000 EUR	3 256 316 090	3 758 351 187	4 101 384 762	12
2222 19 908	- - Müll- und Abfalltransportbehälter	1000 St 1000 EUR	11 259 249 010	10 343 237 101	11 670 254 248	9
2222 19 909	- - Andere Transport- und Verpackungsmittel, a.n.g.	1000 EUR	498 241	599 426	641 121	79
2223 11 550	Baubedarfsartikel aus Kunststoffen Bodenbeläge, Wand- oder Deckenverkleidungen, aus Kunststoffen - aus Polymeren des Vinylchlorids - - bestehend aus einem Träger, mit Polyvinylchlorid getränkt, bestrichen oder überzogen	1000 m ² 1000 EUR	31 247 96 794	30 277 .	28 580 117 845	4
2223 11 590	- - Andere Bodenbeläge, Wand- oder Deckenverkleidungen	1000 m ² 1000 EUR	14 127 136 724	14 217 149 230	14 966 146 673	6
2223 11 900	- - Andere Bodenbeläge, Wand- oder Deckenverkleidungen aus anderen Kunststoffen	1000 m ² 1000 EUR	14 404 60 285	13 240 56 745	13 615 57 579	13
2223 12 500	Badewannen, Duschen, Waschbecken, Bidets, Klosettschüsseln, -sitze und -deckel, Spülkästen u.ä. Waren zu sanitären oder hygienischen Zwecken, aus Kunststoffen - Badewannen, Duschen und Waschbecken	1000 St 1000 EUR	1 173 169 835	1 110 157 900	1 062 157 091	20
2223 12 700	- Klosettsitze und -deckel	1000 St 1000 EUR	2 380 32 975	2 028 29 437	1 969 28 603	5
2223 12 900	- Bidets, Klosettschüsseln, Spülkästen u.ä. Waren zu sanitären oder hygienischen Zwecken	1000 St 1000 EUR	7 647 334 425	8 036 341 200	9 557 362 250	19
2223 13 003	Tanks, Bottiche, Sammel- u.ä. Behälter; Behälter für den Baubedarf (ohne Fässer und Transportbehälter), mit einem Fassungsvermögen von mehr als 300 l, aus Kunststoffen - aus faserverstärkten Kunststoffen	1000 St 1000 EUR	17 45 565	18 47 184	16 39 404	15
2223 13 007	- aus anderen Kunststoffen	1000 St 1000 EUR	168 91 621	192 96 338	220 109 581	38
2223 14 505	Türen, Fenster und deren Rahmen, Verkleidungen und Schwellen; Fensterläden, Jalousien u.ä. Waren und Teile dafür, aus Kunststoffen - Fenster und deren Rahmen, Verkleidungen, Fensterbänke	1000 St 1000 EUR	11 454 2 923 453	11 121 2 854 939	11 147 2 879 908	374
2223 14 507	- Türen und deren Rahmen, Verkleidungen und Schwellen	1000 St 1000 EUR	549 410 594	526 341 983	520 355 073	155
2223 14 700	- Fensterläden, Jalousien (einschl. Jalousetten) u.ä. Waren, Teile dafür	1000 St 1000 EUR	17 277 413 104	17 094 441 595	17 951 460 757	111

3 Produktion nach Güterarten - Deutschland

Melde-Nr.	Bezeichnung	Einheit	2013	2014	2015	2015 Anzahl der Unternehmen
1	2	3	4	5	6	7
2223 15 000	Linoleum; Fußbodenbeläge, aus einer Spinnstoffunterlage mit einer Deckschicht oder einem Überzug bestehend, auch zugeschnitten	1000 m ² 1000 EUR	.	.	.	3
	Beschläge, Dübel, Außen- und Innenwandverkleidungen und andere Baubedarfsartikel aus Kunststoffen, a.n.g.		.	.	.	
	- Beschläge u.ä. Waren des Baubedarf zur bleibenden Befestigung an Türen, Fenstern, Treppen, Wänden oder anderen Gebäudeteilen					
	- - Außenwandverkleidungen, Platten, Nut- und Federprofile					
2223 19 501	- - - aus faserverstärkten Kunststoffen	t 1000 EUR	1 772 7 142	1 794 7 446	1 672 10 003	7
2223 19 502	- - - aus anderen Kunststoffen	t 1000 EUR	28 090 113 882	28 117 111 039	27 130 109 319	19
2223 19 505	- - Innenwandverkleidungen	t 1000 EUR	18 838 71 678	18 323 67 962	17 763 64 410	7
	- - Baubedarfsartikel (z.B. Beschläge und Dachelemente, Dachoberlichter, Rahmen für Dachoberlichter, Balkonverkleidungen)					
2223 19 508	- - - aus faserverstärkten Kunststoffen	t 1000 EUR	13 275 100 681	14 796 108 936	15 223 112 599	8
2223 19 509	- - - aus anderen Kunststoffen	t 1000 EUR	26 228 274 837	26 000 279 124	18 100 236 584	24
	- Andere Baubedarfsartikel, aus Kunststoffen, a.n.g.					
2223 19 905	- - Dübel u.a. Wandbefestigungsartikel	t 1000 EUR	16 745 121 859	15 732 118 710	21 070 126 654	13
2223 19 909	- - Andere Baubedarfsartikel, a.n.g.	t 1000 EUR	155 348 509 631	140 030 497 954	115 459 484 767	88
2223 20 000	Vorgefertigte Gebäude aus Kunststoffen	m ² St 1000 EUR	.	.	2 668 132 .	3 3
	Sonstige Kunststoffwaren					
2229 10 000	Bekleidung und Bekleidungszubehör (einschl. Handschuhen), aus Kunststoffen	1000 EUR	16 089	17 841	19 313	12
	Haushalts-, Hygiene- und Toilettengegenstände, Waren des technischen Bedarfs, Büro- oder Schulartikel u.a. Waren, aus Kunststoffen					
	Tafeln, Platten, Folien, Filme, Bänder, Streifen, selbstklebend, in Rollen mit einer Breite von 20 cm oder weniger, aus Kunststoffen					
2229 21 300	- Bänder, Streifen, mit nicht vulkanisiertem Natur- oder synthetischem Kautschuk bestrichen darunter zum Absatz bestimmt	t t 1000 EUR	* 80 750 80 750 487 844	72 348 72 348 445 157	68 640 68 640 402 315	11 11
2229 21 500	- Tafeln, Platten, Folien, Filme, aus Polyester und aus Kondensationspolymerisations- und Umlagerungspolymerisationserzeugnissen darunter zum Absatz bestimmt	t t 1000 EUR	* 2 596 12 567	. 2 553 12 526	. 2 543 12 244	6 5
2229 21 700	- Tafeln, Platten, Folien, Filme, aus Polymeren des Vinylchlorids und aus anderen Additionspolymerisationserzeugnissen darunter zum Absatz bestimmt	t t 1000 EUR	* 7 341 7 341 36 608	7 022 7 022 35 866	4 586 4 586 25 007	5 5
2229 21 900	- Andere Tafeln, Platten, Folien, Filme, in Rollen mit einer Breite von 20 cm oder weniger, aus anderen Kunststoffen darunter zum Absatz bestimmt	t t 1000 EUR	* 24 518 263 312	. 27 759 299 110	. 26 106 276 487	15 15

3 Produktion nach Güterarten - Deutschland

Melde-Nr.	Bezeichnung	Einheit	2013	2014	2015	2015 Anzahl der Unternehmen
1	2	3	4	5	6	7
2229 22 300	Andere Tafeln, Platten, Folien, Filme, Bänder, Streifen u.a. flache Erzeugnisse, selbstklebend, aus Kunststoffen - weiter als nur oberflächenbearbeitet oder anders als nur quadratisch oder rechteckig zugeschnitten (z.B. mit abgerundeten Ecken oder rund) darunter zum Absatz bestimmt	t t 1000 EUR	* 13 769 13 769 181 359	15 397 15 397 200 600	15 415 15 415 205 436	18 18
2229 22 500	- aus Kondensationspolymerisations- und Umlagerungspolymerisationserzeugnissen darunter zum Absatz bestimmt	t t 1000 EUR	* . . 51 845	. . 53 239	. . 53 234	3 3
2229 22 700	- aus Additionspolymerisationserzeugnissen darunter zum Absatz bestimmt	t t 1000 EUR	*	2 2
2229 22 900	- Andere Tafeln, Platten, Folien, Filme, Bänder, Streifen, u.a. flache Erzeugnisse, selbstklebend, mit einer Breite von mehr als 20 cm, aus Kunststoffen darunter zum Absatz bestimmt	t t 1000 EUR	* . 32 507 200 157	. . 34 206 213 913	. . 33 241 210 793	17 17
2229 23 201	Geschirr, andere Haushalts- oder Hauswirtschaftsartikel, Hygiene- und Toilettengegenstände, aus Kunststoffen - Geschirr u.a. Artikel für den Tisch- oder Küchengebrauch - - Lebensmittelbehälter	t 1000 EUR	10 355 60 939	10 524 68 442	10 758 69 508	14
2229 23 209	- - Anderes Geschirr u.a. Artikel für den Tisch- oder Küchengebrauch (einschl. Tischtücher)	t 1000 EUR	97 930 316 772	49 072 197 317	53 261 209 882	42
2229 23 500	- Andere Haushalts- oder Hauswirtschaftsartikel und Toilettenartikel, aus regenerierter Cellulose	t 1000 EUR	4
2229 23 905	- - Andere Toiletten- und Hygieneartikel	t 1000 EUR	10 986 120 958	10 446 117 863	10 601 127 932	38
2229 23 909	- - Andere Haushaltsartikel	t 1000 EUR	79 532 356 936	85 803 367 154	88 953 348 108	81
2229 24 000	Teile für Beleuchtungskörper, Werbeleuchten, Leuchtschilder, beleuchtete Namensschilder, aus Kunststoffen	1000 EUR	66 135	72 935	77 050	44
2229 25 003	Büro- oder Schulartikel, aus Kunststoffen - Schreib- oder Zeichenutensilien - - Radiergummi aus Kunststoff	t 1000 EUR	1 922 10 840	1 530 10 006	1 574 10 413	4
2229 25 004	- - Andere Schreib- oder Zeichenutensilien (ohne Lineale)	t 1000 EUR	1 788 17 197	1 955 20 530	1 897 20 294	9
2229 25 007	- Ringhefte, Aktentaschen, Schnellhefter	t 1000 EUR	15 657 114 926	15 850 115 404	14 877 108 946	20
2229 25 009	- Andere Büro-, oder Schulartikel	t 1000 EUR	18 776 79 130	21 059 87 960	20 186 85 334	35
2229 26 103	Beschläge, Statuetten und andere Ziergegenstände, Abwassersiebe und andere Waren aus Kunststoffen - Beschläge für Möbel, Karosserien u.dgl. - - Innenbeschläge für Möbel	t 1000 EUR	13 155 145 422	13 267 158 895	13 654 160 412	25
2229 26 105	- - Außenbeschläge für Möbel	t 1000 EUR	1 900 13 645	1 860 13 193	1 889 12 138	10
2229 26 109	- - Beschläge für Karosserien u.dgl.	t 1000 EUR	7 700 69 778	8 504 69 633	8 992 73 143	12
2229 26 200	- Statuetten u.a. Ziergegenstände	t 1000 EUR	815 11 418	661 10 637	880 15 044	7
2229 26 300	- Schmutzkörbe u.ä. Abwassersiebe, für Kanalisationsabflüsse	t 1000 EUR	. 4 928	. .	. 4 958	4

3 Produktion nach Güterarten - Deutschland

Melde-Nr.	Bezeichnung	Einheit	2013	2014	2015	2015 Anzahl der Unternehmen
1	2	3	4	5	6	7
2229 29 100	Andere Waren aus Kunststoff - Frisierkämmen, Einsteckkämmen, Haarspangen u.dgl., aus Hartkautschuk oder Kunststoff	kg 1000 EUR	.	.	.	1
2229 29 200	- Laufsohlen und Absätze aus Kunststoff	1000 St 1000 EUR	56 611 68 364	77 835 88 706	77 160 90 884	9
2229 29 500	- Andere aus Kunststofffolien hergestellte Waren	t 1000 EUR	27 217 152 059	20 050 154 321	25 455 156 707	44
2229 29 903	- - Andere Waren aus Kunststoffen und aus anderen Stoffen als deren Primärformen, a.n.g. - - Schilder, Verkehrszeichen, Buchstaben u.a., aus Kunststoffen	t 1000 EUR	9 689 111 108	10 768 121 621	12 169 132 070	56
2229 29 909	- - Andere Waren aus Kunststoffen u. aus anderen Stoffen als deren Primärformen, a.n.g. (ohne Schilder, Verkehrszeichen, Buchstaben u.a., aus Kunst- stoffen), einschl. Wasser- matratzen	t 1000 EUR	514 700 3 415 892	495 956 3 643 417	464 618 3 732 536	507
2229 91 103	Technische Teile aus Kunststoffen - für Maschinenbauerzeugnisse - - aus faserverstärkten Kunststoffen	t 1000 EUR	55 322 461 609	57 773 504 136	56 317 501 002	120
2229 91 107	- - aus anderen Kunststoffen	t 1000 EUR	156 519 1 419 009	169 922 1 495 565	174 964 1 534 847	295
2229 91 250	- - für Elektrowerkzeuge, Haushalts- geräte, Bild-, Tonaufnahme- und -wiedergabegeräte, Sendergeräte, elektrische Schaltgeräte u.a. elektrotechnische Erzeugnisse	t 1000 EUR	82 495 557 076	74 008 563 857	75 932 563 077	128
2229 91 270	- - für Bild- und Tonaufnahme- und -wiedergabegeräte	t 1000 EUR	7 482 24 026	4 117 15 297	3 889 15 204	21
2229 91 302	- für Sendergeräte, Funkgeräte, Rundfunk- und Fernsehgeräte - - aus faserverstärkten Kunststoffen	t 1000 EUR	1 295 19 909	1 381 21 608	1 231 20 430	15
2229 91 304	- - aus anderen Kunststoffen	t 1000 EUR	7 832 90 873	7 992 96 317	7 236 99 451	33
2229 91 403	- für elektrische Geräte zum Schließen, Unterbrechen, Schüt- zen, Verbinden von elektrischen Stromkreisen; für Tafeln u.a., für die Stromverteilung und für elek- tronische integrierte Schaltungen - - aus faserverstärkten Kunststoffen	t 1000 EUR	23 650 175 629	21 873 161 128	23 754 165 208	62
2229 91 407	- - aus anderen Kunststoffen	t 1000 EUR	21 363 244 800	21 253 244 210	19 986 243 224	75
2229 91 502	- für Schienenfahrzeuge - - aus faserverstärkten Kunststoffen	t 1000 EUR	7 339 44 799	21 829 77 498	8 643 53 834	14
2229 91 506	- - aus anderen Kunststoffen	t 1000 EUR	14 582	15 293	14 864	9
2229 91 603	- für Straßenfahrzeuge - - aus faserverstärkten Kunststoffen	t 1000 EUR	169 653 1 969 347	188 045 2 142 868	198 661 2 259 468	198
2229 91 607	- - aus anderen Kunststoffen	t 1000 EUR	697 258 5 619 036	664 655 5 204 794	670 914 5 381 784	399
2229 91 803	- für Luft- und Raumfahrzeuge - - aus faserverstärkten Kunststoffen	t 1000 EUR	662 76 741	914 103 901	774 87 671	13
2229 91 807	- - aus anderen Kunststoffen	t 1000 EUR	3 684 55 207	3 750 52 620	3 384 50 992	13

3 Produktion nach Güterarten - Deutschland

Melde-Nr.	Bezeichnung	Einheit	2013	2014	2015	2015 Anzahl der Unternehmen
1	2	3	4	5	6	7
	- für andere elektrotechnische Erzeugnisse; für optische, foto- od. kinematografische Instrumente; Mess-, Prüf- od. Präzisionsinstrumente; medizinische und chirurgische Instrumente, Apparate und Geräte					
2229 91 930	- für andere elektrotechnische Erzeugnisse	t	81 336	86 062	81 254	148
		1000 EUR	680 145	729 205	682 813	
2229 91 970	- für optische, foto- oder kinematografische Instrumente; Mess-, Prüf- oder Präzisionsinstrumente; medizinische und chirurgische Instrumente, Apparate und Geräte	t	47 927	44 233	46 794	132
		1000 EUR	679 922	626 352	664 700	
2298 00 000	Schneide-, Gewindeschneide-, Beschichtungsleistungen, metallische Vakuumplattierungen u.a. Bearbeitungsleistungen an Kunststoffteilen und -oberflächen	1000 EUR	589 199	632 146	645 929	99
2299 99 000	Veredlung von Erzeugnissen dieser Güterabteilung	1000 EUR	1 323 685	1 379 136	1 447 139	143

Melde-Nr.	Bezeichnung	Einheit	2013	2014	2015	2015 Anzahl der Unternehmen
1	2	3	4	5	6	7
	Glas und Glaswaren, Keramik, bearbeitete Steine und Erden					
	Glas und Glaswaren					
	Flachglas (ohne veredeltes und bearbeitetes Flachglas)					
	Gegossenes, gewalztes, gezogenes oder geblasenes Glas in Platten, Tafeln oder Profilen, auch mit absorbierender oder reflektierender Schicht, jedoch nicht anders bearbeitet					
2311 11 100	- Gegossenes oder gewalztes Glas in Platten oder Tafeln - - nicht mit Drahteinlagen oder dgl. verstärkt, aus optischem Glas, gefärbt, undurchsichtig u.ä.	1000 m ² t 1000 EUR	4 653 47 786 41 331	6 354 63 501 45 975	6 629 63 466 45 612	9 9
2311 11 300	- - mit Drahteinlagen oder dgl. verstärkt; Profile aus gegossenem oder gewalztem Glas	t 1000 EUR	17 520 15 053	18 841 16 052	20 712 15 677	5
2311 11 500	- Gezogenes oder geblasenes Glas, in Tafeln	1000 m ² t 1000 EUR	1 459 .	944 11 850 25 151	844 11 823 13 960	6 6
	Feuerpoliertes Glas (float-glass), geschliffenes oder poliertes Glas, in Platten oder Tafeln, auch mit absorbierender oder reflektierender Schicht, jedoch nicht anders bearbeitet					
2311 12 120	- nicht mit Drahteinlagen, mit absorbierender o.ä. Schicht - - mit nicht reflektierender Schicht	1000 m ² t 1000 EUR	* * 11 552	4 4 4 4
	darunter zum Absatz bestimmt	1000 m ² t 1000 EUR 11 552	4 4 4
2311 12 140	- - mit absorbierender u.ä. Schicht - - - mit einer Dicke von 3,5 mm oder weniger	1000 m ² t 1000 EUR	* * .	. 326 791 57 176 326 791 144 897	57 176 57 642 324 117 57 642 324 117 145 993	6 6 6 6
	darunter zum Absatz bestimmt	1000 m ² t 1000 EUR	. . .	57 176 326 791 144 546	57 642 324 117 324 117 145 993	6 6 6
2311 12 170	- - - mit einer Dicke von mehr als 3,5 mm	1000 m ² t 1000 EUR	* *	14 14
	darunter zum Absatz bestimmt	1000 m ² t 1000 EUR	115 062 1 287 200 467 788	122 133 1 382 186 504 306	121 202 1 401 106 477 437	13 13
2311 12 300	- Anderes feuerpoliertes Glas, nicht mit Drahteinlagen, in der Masse gefärbt, undurchsichtig, überfangen oder nur geschliffen	1000 m ² t 1000 EUR	* * .	52 .	46 602 .	3 3 3
	darunter zum Absatz bestimmt	1000 m ² t 1000 EUR	52 .	46 602 1 902	. . .	3 3 3
2311 12 900	- Anderes feuerpoliertes Glas, auch mit Drahteinlagen	1000 m ² t 1000 EUR	* *	4 4 4 4
	darunter zum Absatz bestimmt	1000 m ² t 1000 EUR	4 4 4
	Veredeltes und bearbeitetes Flachglas					
	Optisches und anderes Glas, gebogen oder anders bearbeitet, jedoch weder gerahmt noch in Verbindung mit anderen Stoffen					
2312 11 500	- Optisches Glas	t 1000 EUR	8
2312 11 900	- Anderes Glas	t 1000 EUR	193 733 375 610	212 518 456 090	241 016 493 808	35
2312 12 100	Sicherheitsglas - Einschichten-Sicherheitsglas, vorgespannt, für Fahrzeuge	1000 m ² 1000 EUR	6 853 114 267	6 698 111 924	6 926 118 172	4
2312 12 300	- Anderes Einschichten- Sicherheitsglas, vorgespannt	1000 m ² 1000 EUR	15 512 296 058	16 493 297 155	16 207 297 813	54

3 Produktion nach Güterarten - Deutschland

Melde-Nr.	Bezeichnung	Einheit	2013	2014	2015	2015 Anzahl der Unternehmen
1	2	3	4	5	6	7
2312 12 500	- Mehrschichten-Sicherheitsglas (Verbundglas), für Fahrzeuge	t 1000 m ² 1000 EUR	5 5 .
2312 12 700	- Anderes Mehrschichten- Sicherheitsglas (Verbundglas)	1000 m ² 1000 EUR	23 264 437 768	24 670 454 995	25 980 498 159	47
2312 13 300	Mehrschichtige Isolierverglasungen; Spiegel aus Glas - Mehrschichten-Isolierverglasungen	1000 m ² 1000 EUR	22 826 1 049 025	21 859 1 031 387	22 041 1 043 284	121
2312 13 500	- Rückspiegel für Fahrzeuge	1000 St 1000 EUR	22 055 228 912	21 154 242 423	17 432 271 186	7
2312 13 900	- Andere Spiegel, auch gerahmt	t 1000 m ² 1000 EUR	53 205 6 509 55 196	47 424 5 496 56 588	32 756 3 825 36 080	15 15
2312 99 000	Veredlung und Bearbeitung von Flachglas Hohlglas Haushaltskonservengläser; Behältnisse zu Transport- oder Verpackungszwecken, aus Glas (ohne Ampullen)	1000 EUR	150 201	159 929	163 041	41
2313 11 100	- Haushaltskonservengläser; Stopfen, Deckel u.a. Verschlüsse, aus Glas	t 1000 EUR	819 252 349 546	797 525 336 753	790 838 331 571	7
2313 11 200	- Behältnisse aus Hohlglas (ohne Haushaltskonservengläser)	1000 St t 1000 EUR	. . .	- - .	- - .	- -
2313 11 300	- Behältnisse aus Glas, mit einem Nenninhalt von 2,5 l oder mehr (ohne Haushaltskonservengläser)	1000 St t 1000 EUR	2 2
2313 11 400	- - aus nicht gefärbtem Glas	1000 St t 1000 EUR	2 968 348 961 595 370 619	3 124 078 1 007 788 389 800	3 483 804 1 107 652 422 608	14 14
2313 11 500	- - aus gefärbtem Glas	1000 St t 1000 EUR	5 667 451 1 729 288 579 353	5 967 609 1 757 317 597 666	5 262 567 1 590 287 530 903	10 10
2313 11 600	- - Andere Behältnisse für Nahrungsmittel und Getränke, mit einem Nenninhalt von weniger als 2,5 l	1000 St t 1000 EUR	324 359 45 539	2 2
2313 11 700	- Behältnisse aus Glas für pharma- zeutische Erzeugnisse, mit einem Nenninhalt von weniger als 2,5 l	1000 St t 1000 EUR	3 074 457 269 142 236 657	3 104 572 270 112 245 089	3 100 932 274 066 249 739	12 12
2313 11 801	- - Behältnisse zu Transport- oder Verpackungszwecken aus Glas, für andere Erzeugnisse, mit einem Nenninhalt von weniger als 2,5 l - - aus Glasröhren, mit einer Wandstärke von weniger als 1 mm	1000 St t 1000 EUR	700 256 . 53 403	713 689 . 59 650	735 183 . 66 754	5 5
2313 11 809	- - Andere Behältnisse zu Trans- port oder Verpackungszwecken für andere Erzeugnisse	1000 St t 1000 EUR	1 062 097 130 468 124 602	968 740 126 054 111 235	1 002 525 127 954 106 556	6 6
2313 12 200	Trinkgläser aus Bleikristall und aus anderem Glas - aus Bleikristall, handgefertigt (manuelle Glasentnahme)	1000 St t 1000 EUR	96 56 1 417	. 64 1 493	. . .	3 3
2313 12 400	- aus Bleikristall, mechanisch gefertigt (mechanische Glasentnahme)	1000 St t 1000 EUR	1 1
2313 12 600	- aus vorgespanntem Glas	1000 St t 1000 EUR	2 2

3 Produktion nach Güterarten - Deutschland

Melde-Nr.	Bezeichnung	Einheit	2013	2014	2015	2015 Anzahl der Unternehmen
1	2	3	4	5	6	7
2313 12 900	- aus anderem Glas (ohne solche aus Bleikristall oder aus vorgespanntem Glas)	1000 St t 1000 EUR	147 044 26 828 152 674	172 027 31 647 180 112	168 026 31 361 175 854	5 5
	Glaswaren zur Verwendung bei Tisch, in der Küche, bei der Toilette, im Büro, zur Innenausstattung oder zu ähnlichen Zwecken (ohne Trinkgläser oder Glasperlen)					
2313 13 100	- aus Bleikristall, handgefertigt (manuelle Glasentnahme)	1000 St t 1000 EUR	75 93 2 084	. 82 2 050	97 92 2 911	4 4
2313 13 300	- aus Bleikristall, mechanisch gefertigt (mechanische Glasentnahme)	1000 St t 1000 EUR	1 1
2313 13 500	- aus anderem Glas, zur Verwendung bei Tisch oder in der Küche, mit einem speziellen linearen Ausdehnungskoeffizienten für Temperaturen von 0°C bis 300°C (ohne Waren aus Glaskeramik)	1000 St t 1000 EUR	19 686 5 009 27 698	19 142 5 471 32 046	. 5 335 30 554	3 3
2313 13 600	- Glaskeramikwaren	1000 St t 1000 EUR	- - -	- - -	- - -	- -
2313 13 900	- Andere Glaswaren	1000 St t 1000 EUR	12 001 6 906 25 582	11 137 . 21 906	. . .	7 7
2313 14 000	Glaskolben für Vakuum-Isolierflaschen oder für andere Vakuum-Isolierbehälter	1000 St t 1000 EUR	- - -	- - -	- - -	- -
	Veredlung und Bearbeitung von Hohlglas					
2313 91 000	Veredlung und Bearbeitung an Trinkgläsern und Glaswaren zur Verwendung bei Tisch, in der Küche oder zu ähnlichen Zwecken	1000 EUR	96 728	164 588	154 333	6
2313 92 000	Veredlung und Bearbeitung an Behälterglas	1000 EUR	.	.	.	2
	Glasfasern (einschl. Glaswolle) und Waren daraus (ohne Gewebe)					
	Glasstapelfasern, Glasseidenstränge und Garne, geschnittenes Textilglas					
2314 11 100	- Glasstapelfasern mit einer Länge von 3 mm bis 50 mm (chopped strands)	t 1000 EUR	- -	- -	- -	-
2314 11 300	- Glasseidenstränge (Rovings)	t 1000 EUR	13 316 20 374	16 815 23 650	16 939 23 987	4
2314 11 500	- Vorgarne (Lunten) u.a. Garne aus Filamenten	t 1000 EUR	2
2314 11 700	- Vorgarne (Lunten) u.a. Garne aus Stapelfasern	t 1000 EUR	5 470 57 221	5 561 58 966	4 841 61 969	4
	Waren aus Glasfasern (ohne Gewebe)					
2314 12 100	- Matten	t 1000 EUR	125 495 236 158	141 987 249 679	129 016 235 385	14
2314 12 300	- Vliese	t 1000 EUR	33 708 120 417	34 286 131 070	34 961 131 864	5
2314 12 500	- Matratzen, Platten u.ä.	t 1000 EUR	6
2314 12 930	- - aus nichttextilen Glasfasern, lose oder in Flocken (ohne Schläuche und Schalen zur Isolierung von Rohren)	t 1000 EUR	57 086 121 658	63 443 158 501	66 723 160 039	6
2314 12 950	- - Schläuche und Schalen zur Isolierung von Rohren	t 1000 EUR	8 086 46 534	5
2314 12 990	- - aus textilen Glasfasern	t 1000 EUR	16 178 61 854	17 960 63 996	18 260 64 821	14

Melde-Nr.	Bezeichnung	Einheit	2013	2014	2015	2015 Anzahl der Unternehmen
1	2	3	4	5	6	7
	Sonstiges Glas (ohne technische Glaswaren)					
	Bruchglas, Glasabfälle, nicht bearbeitetes Glas					
2319 11 100	- Glasmasse	t	*	.	.	1
	darunter zum Absatz bestimmt	t	.	.	.	1
		1000 EUR	.	.	.	
2319 11 300	- Glas in Kugeln, Stangen oder Stäben, nicht bearbeitet	t	*	.	.	6
	darunter zum Absatz bestimmt	t	.	.	.	6
		1000 EUR	33 319	27 438	28 043	
2319 11 500	- Glas in Röhren, nicht bearbeitet	t	*	.	.	4
	darunter zum Absatz bestimmt	t	.	.	.	4
		1000 EUR	129 470	131 558	146 839	
2319 12 000	Bausteine, Platten, Fliesen u.a. Waren aus Glas, zu Bauzwecken; Kunstverglasungen; vielzelliges Glas oder Schaumglas, in Blöcken oder dgl.	t	.	.	.	10
		1000 EUR	482 368	495 801	557 304	
	Technische Glaswaren					
2319 21 000	Offene Glaskolben und Glasrohre, Glasteile dafür, für elektrische Lampen, Kathodenstrahlröhren oder dgl.	t	.	.	.	3
		1000 EUR	4 084	2 857	.	
2319 22 000	Gläser für Uhren u.ä. Gläser, Gläser für Brillen, jedoch nicht optisch bearbeitet; Hohlkugeln oder Hohlkugelsegmente, aus Glas, zum Herstellen solcher Gläser	t	.	.	.	1
		1000 EUR	21 607	.	.	
2319 23 300	Glaswaren für Laboratorien, hygie- nische oder pharmazeutische Bedarfs- artikel aus Glas; Ampullen, zu Transport- oder Verpackungszwecken	t	.	.	.	28
	- Glaswaren für Laboratorien, hygienische oder pharmazeutische Bedarfsartikel aus Glas, auch mit Skalen oder Eichzeichen	t	13 756	14 192	14 621	
		1000 EUR	251 087	260 627	237 761	
2319 23 500	- Ampullen, zu Transport- oder Verpackungszwecken	1000 St	1 451 467	1 215 179	1 201 433	7
		1000 EUR	39 843	33 932	36 287	
2319 24 000	Teile aus Glas für Beleuchtungskörper u.ä.	t	.	.	.	2
		1000 EUR	.	.	.	
2319 25 000	Elektrische Isolatoren aus Glas	t	.	.	.	1
		1000 EUR	.	.	.	
2319 26 400	Glaswaren für Signalvorrichtungen und optische Elemente (ohne Uhren- und Brillengläser); Glaskurzwaren	t	.	.	.	-
	- Glaswaren für Signalvorrich- tungen und optische Elemente, aus Glas, jedoch nicht optisch bearbeitet; Glaskurzwaren und andere Glaskurzwaren, auch auf Unterlagen, für Mosaik oder zu ähnlichen Zierzwecken	t	.	.	.	-
		1000 EUR	.	.	.	
2319 26 700	- Glaskurzwaren (einschl. Glas- perlen, Nachahmungen von Perlen, Edel- oder Schmucksteinen; Mikrokugeln, mit einem Durch- messer von 1 mm oder weniger) (ohne Phantasieschmuck)	t	30 385	30 586	32 756	4
		1000 EUR	28 033	22 871	23 460	
2319 26 900	- Andere Glaswaren	t	87 910	93 904	90 513	17
		1000 EUR	201 713	214 183	213 283	
2319 91 000	Veredlung und Bearbeitung an sonstigem Glas (einschl. technischem Glas)	1000 EUR	117 056	108 577	103 456	22
	Feuerfeste keramische Werkstoffe					
2320 11 000	Steine, Platten, Fliesen u.ä. keramische Waren, aus kiesel- säurehaltigen fossilen Mehlen oder Erden	t	-	-	-	-
		1000 EUR	-	-	-	

Melde-Nr.	Bezeichnung	Einheit	2013	2014	2015	2015 Anzahl der Unternehmen
1	2	3	4	5	6	7
2320 12 100	Feuerfeste Steine, Platten, Fliesen u.ä. geformte feuerfeste keramische Bauteile - Feuerfeste Steine, Platten, Fliesen u.ä. Bauteile, mit einem Gehalt der Elemente Mg, Ca oder Cr, berechnet als MgO, CaO, Cr2O3, einzeln oder gemeinsam von mehr als 50 GHT (Basische Steine)	t 1000 EUR	387 041 321 859	386 966 330 297	346 584 292 720	6
2320 12 330	- Feuerfeste Steine, Platten, Fliesen u.ä. Bauteile, mit einem Gehalt an Tonerde (Al2O3), an Kieselsäure (SiO2) oder einer Mischung oder Verbindung dieser Erzeugnisse von mehr als 50 GHT - mit einem Gehalt an Kieselsäure (SiO2) von 93 GHT oder mehr (Silikatsteine)	t 1000 EUR	13 895 16 294	13 501 16 788	15 307 19 439	4
2320 12 350	- mit einem Gehalt an Tonerde (Al2O3) von mehr als 7, jedoch weniger als 45 GHT (Schamottesteine)	t 1000 EUR	223 784 128 252	218 451 130 742	226 819 133 295	22
2320 12 370	- - Andere feuerfeste Steine, Platten, Fliesen u.ä. Bauteile, mit einem Gehalt an Tonerde, an Kieselsäure oder einer Mischung oder Verbindung dieser Erzeugnisse von mehr als 50 GHT (Tonerdereiche Steine)	t 1000 EUR	127 152 176 788	136 078 188 828	130 365 182 635	19
2320 12 900	- Andere feuerfeste Steine, Platten, Fliesen u.ä. Bauteile	t 1000 EUR	29 306 121 123	28 649 111 218	27 155 109 128	11
2320 13 001	Feuerfeste Zemente, feuerfeste Mörtel, feuerfester Beton u.ä. feuerfeste Mischungen - Basische Mörtel und Massen (Gehalt an MgO, CaO oder Cr2O3, einzeln oder allgemein von mehr als 50 GHT)	t 1000 EUR	174 546 78 867	154 284 72 020	152 938 73 562	7
2320 13 003	- Saure Mörtel und Massen (Gehalt an Kieselsäure (SiO2) von 85 GHT oder mehr)	t 1000 EUR	.	75 346 33 656	.	5
2320 13 005	- Schamottemörtel und -massen (Gehalt an Tonerde (Al2O3) von mehr als 10, jedoch weniger als 45 GHT und Kieselsäuregehalt (SiO2) unter 85 GHT)	t 1000 EUR	42 763 20 843	49 546 22 303	43 832 19 091	15
2320 13 007	- Tonreiche Mörtel und Massen (Gehalt an Tonerde (Al2O3) von 45 GHT oder mehr)	t 1000 EUR	171 471 131 173	202 697 154 193	199 844 149 989	14
2320 13 009	- Andere feuerfeste Mörtel und Massen	t 1000 EUR	178 950 124 156	186 758 131 587	188 884 131 520	12
2320 14 100	Retorten, Schmelzriegel, Rohre, Stäbe u.ä. geformte feuerfeste Waren - Feuerfeste Waren, die Magnesit, Dolomit oder Chromit enthalten	t 1000 EUR	-	-	-	-
2320 14 300	- Feuerfeste keramische Waren, mit einem Gehalt an Grafit oder Kohlenstoff in anderer Form, von mehr als 25 GHT	t 1000 EUR	8 709 38 749	9 256 40 658	9 222 45 086	4
2320 14 550	- - mit einem Gehalt an Tonerde (Al2O3) von weniger als 45 GHT	t 1000 EUR	.	512 1 370	.	3
2320 14 590	- - mit einem Gehalt an Tonerde (Al2O3) von 45 GHT oder mehr	t 1000 EUR	9 927	741 10 479	775 10 557	3
2320 14 900	- Andere feuerfeste keramische Waren	t 1000 EUR	8 194 89 993	7 346 74 210	8 112 80 649	7

Melde-Nr.	Bezeichnung	Einheit	2013	2014	2015	2015 Anzahl der Unternehmen
1	2	3	4	5	6	7
	Keramische Baumaterialien					
	Unglasierte und glasierte keramische Fliesen, Würfel, Steinchen, Boden- und Wandplatten					
2331 10 100	- Unglasierte Fliesen u.ä., mit einer Oberfläche von weniger als 49 cm ² , für Mosaik	1000 m ² 1000 EUR	.	.	.	1
2331 10 200	- Glasierte Fliesen u.ä., mit einer Oberfläche von weniger als 49 cm ² , für Mosaik	1000 m ² 1000 EUR	.	.	.	3
2331 10 300	- Unglasierte keramische Spaltplatten	1000 m ² 1000 EUR	2 286 31 423	2 523 33 675	2 732 36 292	7
2331 10 530	- - Andere unglasierte keramische Fliesen, Boden- und Wandplatten - - aus Steinzeug	1000 m ² 1000 EUR	7 964 88 787	8 783 97 829	8 425 93 990	4
2331 10 570	- - Andere unglasierte Fliesen, Boden- und Wandplatten, a.n.g.	1000 m ² 1000 EUR	2 039 60 249	1 895 57 646	1 915 58 937	3
2331 10 710	- - Andere glasierte keramische Fliesen, Boden- und Wandplatten - - Spaltplatten	1000 m ² 1000 EUR	5 131 42 668	4 723 40 818	4 586 40 068	7
2331 10 730	- - aus Steinzeug, mit einer Oberfläche von mehr als 90 cm ²	1000 m ² 1000 EUR	4 538 58 352	4 607 62 946	4 111 60 957	5
2331 10 750	- - aus Steingut oder feinen Erden, mit einer Oberfläche von mehr als 90 cm ²	1000 m ² 1000 EUR	18 776 126 538	18 358 123 325	16 658 114 385	6
2331 10 790	- - Andere glasierte Fliesen, Boden- und Wandplatten, a.n.g. (auch solche mit einer Oberfläche von mehr als 49 cm ² und weniger als 90 cm ²)	1000 m ² 1000 EUR	12 737 91 234	11 502 83 731	8 774 70 316	7
	Ziegel und sonstige Baukeramik					
	Mauerziegel, Hourdis, Deckenziegel u. dgl. aus keramischen Stoffen					
2332 11 103	- Mauerziegel für Mauerwerkskonstruktionen; Ziegel für Boden- und Straßenbeläge - - Hintermauerziegel, mit oder ohne Lochung, für die Erstellung von verputzten oder verkleideten Wänden	1000 m ³ 1000 EUR	6 085 364 879	5 918 372 508	5 735 361 876	26
2332 11 105	- - Vormauerziegel, mit oder ohne Lochung, für die Erstellung von Sichtmauerwerk	1000 m ³ 1000 EUR	640 124 357	651 129 348	703 140 847	19
2332 11 107	- - Ziegel für Boden- und Straßenbeläge	1000 m ³ 1000 EUR	395 58 741	399 57 003	454 59 574	12
2332 11 300	- Hourdis, Deckenziegel u.a. Ziegel; geformte Bauteile mit horizontaler Lochung für Decken	t 1000 EUR	25 570 4 349	24 870 4 306	22 664 .	3
	Dachziegel aus keramischen Stoffen, Schornsteinteile, Rauchleitungen, Bauzierrate und andere Baukeramik					
2332 12 503	- Dachziegel aus keramischen Stoffen, geformte Bauteile für die Verwendung als Dacheindeckung mit überlappender Verlegung auf geneigten Dächern - - Pressdachziegel (z.B. Falz-, Pfannen-, Mönch-, Nonnenziegel)	1000 St 1000 EUR	489 583 398 355	500 765 411 749	465 881 392 180	12
2332 12 505	- - Biberschwänze	1000 St 1000 EUR	122 840 39 758	121 245 38 296	116 252 37 782	9
2332 12 507	- - Andere Strangziegel (z.B. Hohlpfannen, Hohlstrangziegel)	1000 St 1000 EUR	2 331 6 268	2 820 6 938	2 227 6 116	5
2332 12 509	- - Sonstige Dachziegel und Dachzubehörteile (z.B. First-, Gratziegel, Ortgang, Entlüfter)	1000 St 1000 EUR	32 627 216 496	35 337 245 965	40 623 236 322	15
2332 12 700	- Schornsteinteile, Rauchleitungen, Bauzierrate und andere Baukeramik	t 1000 EUR	20 209 10 685	20 983 11 738	20 893 12 555	4
2332 13 000	Keramische Rohre, Rohrleitungen, Rinnen, Rohrform-, Rohrverschluss- und Rohrverbindungsstücke	t 1000 EUR	155 818 83 807	.	.	5

Melde-Nr.	Bezeichnung	Einheit	2013	2014	2015	2015 Anzahl der Unternehmen
1	2	3	4	5	6	7
	Sonstige Porzellan- und keramische Erzeugnisse					
	Keramische Haushaltswaren und Ziergegenstände					
	Geschirr, andere Haushalts- oder Hauswirtschaftsartikel, Hygiene- oder Toilettengegenstände, aus Porzellan					
2341 11 303	- Geschirr - - weiß oder einfarbig	t 1000 EUR	28 826 235 004	30 365 238 891	27 963 226 724	20
2341 11 305	- - dekoriert	t 1000 EUR	13 019 199 659	12 199 196 743	12 299 201 674	17
2341 11 500	- Haushalts-, Hygiene- und Toilettengegenstände	t 1000 EUR	.	.	.	2
2341 12 100	Anderes keramisches Geschirr, andere keramische Haushalts-, Hygiene- und Toilettengegenstände - aus gewöhnlichem Ton	t 1000 EUR	.	.	.	2
2341 12 300	- aus Steinzeug	t 1000 EUR	.	.	.	2
2341 12 503	- aus Steingut oder feinen Erden - - weiß oder einfarbig	t 1000 EUR	.	.	.	3
2341 12 505	- - dekoriert	t 1000 EUR	.	.	.	2
2341 12 900	- Anderes keramisches Geschirr, andere keramische Haushalts-, Hygiene- und Toilettengegenstände, a.n.g.	t 1000 EUR	.	-	-	-
2341 13 303	Statuetten u.a. keramische Ziergegenstände - aus Porzellan - - weiß oder einfarbig	1000 EUR	6 029	5 713	5 838	4
2341 13 305	- - dekoriert	1000 EUR	21 209	27 349	26 404	7
2341 13 500	- Andere Statuetten u.a. Ziergegenstände	1000 EUR	.	.	.	1
	Sanitärkeramik					
2342 10 300	Ausgüsse, Wasch-, Klosettbecken, Badewannen u.ä. Installations- gegenstände aus Keramik, zu sanitären Zwecken - aus Porzellan	1000 St 1000 EUR	2 065 .	2 021 .	1 950 .	5
2342 10 500	- aus anderen keramischen Stoffen	1000 St 1000 EUR	.	.	.	1
2343 10 330	Elektrische Isolatoren und Isolierteile, aus Keramik - Elektrische Isolatoren aus Keramik - - ohne Metallteile	t 1000 EUR	1 856 5 895	2 506 7 158	2 205 6 826	7
2343 10 350	- - mit Metallteilen, für Starkstromfreileitungen und Fahrleitungen	t 1000 EUR	.	.	.	2
2343 10 390	- - mit Metallteilen, für andere Zwecke	t 1000 EUR	8 310 30 036	7 693 26 990	9 977 36 169	6
2343 10 530	- Isolierteile aus keramischen Stoffen, für elektrische Maschinen, Apparate, Geräte oder Installationen - - mit einem Gehalt an Metall- oxiden von 80% oder mehr	t 1000 EUR	.	.	.	4
2343 10 550	- - mit einem Gehalt an Metall- oxiden von weniger als 80%	t 1000 EUR	7 313 65 348	7 065 70 574	6 830 72 515	8
2344 11 000	Waren für chemische u.a. technische Zwecke, aus Porzellan	t 1000 EUR	4 322 35 579	3 671 37 800	4 114 40 121	6
2344 12 101	Anderer keramische Waren für chemische u.a. technische Zwecke (ohne solche aus Porzellan) - Oxidkeramik mit einem Gehalt an Metalloxiden von mehr als 90 GHT, für chemische Zwecke	t 1000 EUR	3 115 123 114	2 867 126 768	2 937 123 636	8

3 Produktion nach Güterarten - Deutschland

Melde-Nr.	Bezeichnung	Einheit	2013	2014	2015	2015 Anzahl der Unternehmen
1	2	3	4	5	6	7
2344 12 102	- Andere keramische Waren - - für chemische Zwecke (ohne Oxidkeramik)	t 1000 EUR	970 8 852	1 223 9 833	1 519 11 993	6
2344 12 106	- - verschleißfeste Keramik für technische Zwecke	t 1000 EUR	4 331 77 748	4 114 76 434	4 327 74 498	11
2344 12 107	- - hitzebeständige Keramik für technische Zwecke	t 1000 EUR	20 752 152 842	23 124 155 461	24 584 222 526	16
2344 12 109	- - für andere technische Zwecke	t 1000 EUR	2 052 114 608	2 069 102 886	2 122 106 213	21
2344 12 300	- Dauermagnete und Waren, die dazu bestimmt sind, nach Magnetisierung Dauermagnete zu werden (ohne solche aus Metall)	t 1000 EUR	1 902 15 017	6 563 20 867	.	4
2349 11 000	Keramische Tröge, Wannen u.ä. Behältnisse für die Landwirtschaft; keramische Krüge u.ä. Behältnisse zu Transport- oder Verpackungszwecken	t 1000 EUR	.	.	.	1
2349 12 300	- Andere keramische Waren, a.n.g. - aus Porzellan	t 1000 EUR	.	.	.	1
2349 12 550	- aus gewöhnlichem Ton	t 1000 EUR	112 905 132 495	118 691 143 456	116 925 145 190	12
2349 12 590	- aus anderen Stoffen (ohne solche aus Porzellan oder gewöhnlichem Ton)	t 1000 EUR	20 219 40 209	21 104 .	27 640 .	7
	Zement, Kalk, gebrannter Gips					
	Zement					
2351 11 000	Zementklinker darunter zum Absatz bestimmt	1000 t 1000 t 1000 EUR	* 6 185 1 616 59 130	6 733 1 569 58 967	13 374 1 154 42 658	10 8
	Portlandzement, Tonerdezement und anderer Zement					
2351 12 100	- Portlandzement darunter zum Absatz bestimmt	1000 t 1000 t 1000 EUR	* 16 482 16 279 1 067 810	17 393 17 177 1 134 847	17 241 17 038 1 125 052	25 25
2351 12 900	- Anderer Zement (z.B. Tonerdezement, Hochofenzement, Puzzolanzement) darunter zum Absatz bestimmt	1000 t 1000 t 1000 EUR	* . 14 648 972 801	. . 14 540 990 838	. . 14 123 968 678	20 20
	Gelöschter und ungelöschter sowie hydraulischer Kalk					
2352 10 330	- Luftkalk - - ungelöscht darunter zum Absatz bestimmt	1000 t 1000 t 1000 EUR	* 5 996 5 276 432 078	5 874 5 192 426 330	5 892 5 157 422 933	16 15
2352 10 350	- - gelöscht darunter zum Absatz bestimmt	1000 t 1000 t 1000 EUR	* 1 560 1 273 89 238	1 684 1 374 92 400	1 624 1 340 92 125	18 17
2352 10 500	- Hydraulischer Kalk darunter zum Absatz bestimmt	1000 t 1000 t 1000 EUR	* . 633 40 261	. . 534 33 187	. . 481 30 040	9 8
2352 20 000	Gips, aus gebranntem Gipsstein oder aus Calciumsulfat (einschl. Rauchgas-Entschwefelungs- anlagengips und Chemiegips) darunter zum Absatz bestimmt	1000 t 1000 t 1000 EUR	* . 2 795 272 880	. . 2 835 286 522	. . 2 872 287 018	17 17
2352 30 300	- Dolomit, gesintert oder gebrannt - gebrannt oder gesintert darunter zum Absatz bestimmt	t t 1000 EUR	* . 363 135 29 178	. . 357 010 29 388	. . 346 786 29 604	6 6
2352 30 500	- Dolomitstampfmasse, rein darunter zum Absatz bestimmt	t t 1000 EUR	* - - -	- - -	- - -	- -

3 Produktion nach Güterarten - Deutschland

Melde-Nr.	Bezeichnung	Einheit	2013	2014	2015	2015 Anzahl der Unternehmen
1	2	3	4	5	6	7
	Erzeugnisse aus Beton, Zement und Gips					
	Erzeugnisse aus Beton, Zement und Kalksandstein für den Bau					
	Baublöcke und Mauersteine, Dachsteine, Fliesen, Rohre, aus Zement, Beton oder Kunststein (Kalksandstein)					
	- Baublöcke und Mauersteine, aus Zement, Beton oder Kalksandstein (Kunststein)					
2361 11 301	- - Baublöcke und Mauersteine, aus Porenbeton	1000 m³ 1000 EUR	3 147 220 140	3 048 213 892	3 157 230 982	12
2361 11 302	- - Vollsteine aus Leichtbeton	1000 m³ 1000 EUR	297 16 152	301 16 114	299 17 265	11
2361 11 303	- - Andere Baublöcke und Mauersteine, aus Leichtbeton	1000 m³ 1000 EUR	513 24 738	548 25 914	522 25 570	15
2361 11 305	- - Vollsteine aus Normal- und Schwerbeton	1000 m³ 1000 EUR	34 1 805	83 3 383	33 1 779	6
2361 11 306	- - Andere Baublöcke und Mauersteine, aus Normal- und Schwerbeton	1000 m³ 1000 EUR	212 12 270	214 12 929	226 13 797	16
2361 11 307	- - Vormauersteine und Verblender, aus Kalksandstein (Kunststein)	1000 m³ 1000 EUR	24 2 606	19 2 185	23 2 552	8
2361 11 308	- - Vollsteine aus Kalksandstein (Kunststein)	1000 m³ 1000 EUR	1 953 152 123	1 988 158 222	2 122 168 458	32
2361 11 309	- - Andere Baublöcke und Mauersteine, aus Kalksandstein (Kunststein)	1000 m³ 1000 EUR	1 526 128 743	1 573 133 256	1 635 137 258	24
	- Dachsteine, Gehwegplatten, Belagplatten, Pflastersteine u. dgl., aus Beton oder Kalksandstein (Kunststein)					
2361 11 501	- - Dachsteine aus Beton (einschl. First- und Gratstein)	1000 St 1000 t 1000 EUR	190 296 884 211 615	188 963 880 212 493	174 595 809 199 576	4 4
2361 11 504	- - Gehwegplatten, Belagplatten	1000 t 1000 EUR	1 515 166 382	1 822 187 666	1 493 180 357	36
2361 11 505	- - Pflastersteine, Bordsteine, Rinnsteine u.ä. Erzeugnisse	1000 t 1000 EUR	15 485 836 927	16 713 938 396	16 497 945 313	81
2361 11 509	- - Andere Waren, aus Beton oder Kalksandstein (Kunststein), a.n.g.	1000 t 1000 EUR	54 9 635	77 12 602	90 15 057	11
2361 11 600	- Rohre aus Beton, Zement und Kunststein (Kalksandstein)	1000 t 1000 EUR	1 721 146 948	1 738 157 748	1 643 157 534	40
	Vorgefertigte Bauelemente aus Zement, Beton oder Kalksandstein (Kunststein)					
2361 12 001	- Großformatige Wandbauteile (Wandtafeln)	1000 m² 1000 EUR	8 221 412 591	8 304 419 087	8 564 449 956	112
2361 12 002	- Lärmschutzwände	1000 m² 1000 EUR	234 13 351	132 7 895	141 9 217	5
2361 12 003	- Großformatige Deckentafeln	1000 m² 1000 EUR	27 469 531 108	27 730 553 327	27 632 560 564	113
2361 12 004	- Deckenbalken und Deckenhohlbalken	1000 t 1000 EUR	1
2361 12 005	- Pfosten und Platten aller Art	1000 t 1000 EUR	11 2 274	8 1 530	8 1 476	8
2361 12 006	- Schornsteinformstücke	1000 t 1000 EUR	52 60 929	48 58 419	45 58 946	6
2361 12 007	- Fertigteile für Gartenbau und Landwirtschaft	1000 t 1000 EUR	1 025 127 869	1 006 135 699	1 040 153 587	34
2361 12 008	- Fertigteile konstruktiver Art (z.B. Balken, Stürze, Binder usw.)	1000 t 1000 EUR	4 629 905 615	4 798 929 322	4 349 890 854	151
2361 12 009	- Andere vorgefertigte Bauelemente, aus Beton oder Kalksandstein (Kunststein)	1000 t 1000 EUR	4 058 740 420	4 310 787 185	4 495 833 277	155

3 Produktion nach Güterarten - Deutschland

Melde-Nr.	Bezeichnung	Einheit	2013	2014	2015	2015 Anzahl der Unternehmen
1	2	3	4	5	6	7
2361 20 003	Vorgefertigte Gebäude aus Beton oder Betonfertigteilen - Wohngebäude	m ² St	.	.	.	3
		1000 EUR	4 734	2 922	4 720	3
2361 20 005	- Nichtwohngebäude (z.B. Büro-, Anstaltsgebäude)	m ² St	5 239	4 669	4 567	3
		1000 EUR	.	.	.	3
2361 20 009	- Garagen, Wartehallen, Pavillons u.ä. Bauten	m ² St	1 431 973	1 498 349	1 411 449	25
		1000 EUR	46 641	50 874	46 452	25
			205 484	218 983	210 474	
	Gipszeugnisse für den Bau					
	- Gipsbauplatten, kartonummantelt oder kernarmiert durch Papierfasern					
2362 10 501	- - Gipskartonplatten, gem. DIN 18 180	1000 m ² 1000 EUR	214 292 282 146	218 075 290 422	224 390 316 475	4
2362 10 503	- - Gipsfaserplatten	1000 m ² 1000 EUR	28 312 126 180	27 837 125 995	28 013 123 356	3
2362 10 508	- - Gips-Wandbauplatten (Vollgipsplatten, Tafeln, bewehrt oder unbewehrt), gem. DIN 18 163; Gipsbauplatten, kaschiert und weiterverarbeitet (Gipskartonverbundplatten, Dekorplatten)	1000 m ² 1000 EUR	6 780 62 537	6 827 63 782	6 781 59 777	6
2362 10 900	- Gipsbauplatten, Tafeln, Dielen, Fliesen u.ä. Waren, aus Gips oder aus Mischungen auf der Grundlage von Gips, ummantelt oder bewehrt mit anderen Materialien	1000 m ² 1000 EUR	.	2 095 34 219	.	4
2363 10 000	Frischbeton (Transportbeton)	1000 m ³ 1000 EUR	34 538 2 298 861	34 558 2 357 912	34 818 2 364 405	301
	Mörtel und anderer Beton, nicht feuerfest					
	- Werk-Nassmörtel					
2364 10 002	- - Estrichmörtel	1000 t 1000 EUR	33 2 042	31 2 211	44 2 665	11
2364 10 003	- - Mauermörtel	1000 t 1000 EUR	55 3 421	39 2 452	36 2 498	30
2364 10 004	- - Putzmörtel u.a. Mörtel	1000 t 1000 EUR	632 16 376	.	16 824	11
2364 10 005	- Werk-Trockenmörtel					
	- - Putzmörtel	1000 t 1000 EUR	2 308 346 096	2 380 368 776	2 313 358 999	35
2364 10 006	- - Edelputz	1000 t 1000 EUR	266 87 694	261 88 303	260 86 808	18
2364 10 007	- - Mauermörtel	1000 t 1000 EUR	1 525 109 402	1 683 120 592	1 371 108 825	31
2364 10 008	- - Estrichmörtel	1000 t 1000 EUR	1 698 378 210	1 791 396 338	1 900 399 762	40
2364 10 009	- - Anderer Trockenmörtel, einschl. anderer Putzmörtel (ohne Edelputz) und Trockenbeton	1000 t 1000 EUR	4 182 363 205	4 159 367 338	2 265 378 884	39
	Faserzementwaren					
	Platten, Dielen, Fliesen, Blöcke u. dgl., aus Pflanzenfasern, Holzabfällen u.ä., mit Zement, Gips oder anderen mineralischen Bindemitteln hergestellt					
	- Dämm- und Leichtbauplatten (Maßeinheit m ² auf 2,5 cm Plattendicke umgerechnet)					
2365 11 003	- - aus Holzwolle (ohne Verbindung), mit Schichten aus Hartschaum oder Mineralfasern	1000 m ² 1000 EUR	1 311 4 579	.	.	2
2365 11 005	- - aus Holzwolle, mit Schichten aus Hartschaum, fest verbunden	1000 m ² 1000 EUR	.	.	.	2
2365 11 007	- - aus Holzwolle, mit Schichten aus Mineralfasern, fest verbunden	1000 m ² 1000 EUR	331 5 380	448 6 942	.	4

Melde-Nr.	Bezeichnung	Einheit	2013	2014	2015	2015 Anzahl der Unternehmen
1	2	3	4	5	6	7
2365 11 009	- Andere Platten, Dielen, Fliesen, Blöcke u. dgl., aus anderen Fasern (Maßeinheit m ² auf 2,5 cm Plattendicke umgerechnet)	1000 m ² 1000 EUR	2 218 51 724	2 293 55 765	2 296 56 428	8
2365 12 200	Platten, Dielen, Fliesen, Ziegel, Rohre, Rohrform-, Rohrverschluss- und Rohrverbindungsstücke, aus Faserzement, Cellulosezement oder dgl. - Waren aus Asbestzement; Cellulosezement u. dgl., Asbest enthaltend	t 1000 EUR	- -	- -	- -	-
2365 12 400	- Wellplatten u.a. Platten, Tafeln, Fliesen, Ziegel u. dgl., aus Cellulosezement oder dgl., keinen Asbest enthaltend	1000 m ² 1000 EUR	129 083	127 886	133 262	4
2365 12 600	- Rohre, Rohrform-, Rohrverschluss- und Rohrverbindungsstücke aus Cellulosezement oder dgl., keinen Asbest enthaltend	t 1000 EUR	.	.	.	1
2365 12 800	- Andere Waren aus Faserzement, Cellulosezement oder dgl., keinen Asbest enthaltend	t 1000 EUR	53 612 14 914	29 978 14 823	36 674 40 045	5
2369 11 000	Erzeugnisse aus Beton, Zement und Gips, a.n.g. Waren aus Gips oder aus Mischungen auf der Grundlage von Gips, a.n.g. (auch Dekorplatten) (ohne Platten, Tafeln, Dielen, Fliesen u.ä.) Waren aus Zement, Beton oder Kalksandstein (Kunststein), a.n.g. (ohne Baublöcke und Mauersteine, Dachsteine, Fliesen, vorgefertigte Bauelemente, Rohre) - Platten und Dielen für Wände und Decken	t 1000 EUR	.	.	.	1
2369 19 801	- - aus Leichtbeton	1000 m ² 1000 EUR	.	.	.	4
2369 19 802	- - aus Porenbeton	1000 m ² 1000 EUR	1 380 45 056	1 749 45 584	1 447 40 142	4
2369 19 803	- - aus Normal- und Schwerbeton	1000 m ² 1000 EUR	2 156 79 057	2 204 80 801	2 171 77 739	10
2369 19 806	- Eisenbahnschwellen	t 1000 EUR	832 109 137 726	815 662 139 351	984 323 169 355	4
2369 19 808	- Andere Waren aus Zement, Beton oder Kalksandstein (Kunststein), a.n.g., z.B. Stahl- und Spannbetonmasten, Deckensteine aus Leicht-, Normal- und Schwerbeton	t 1000 EUR	1 168 661 262 162	1 206 956 296 907	1 030 743 254 280	22
2370 11 000	Bearbeitete und verarbeitete Naturwerksteine und Natursteine, a.n.g. Bearbeiteter Marmor, Travertin und Alabaster und Erzeugnisse daraus (außer Pflastersteinen, Bordsteinen, Pflasterplatten, Fliesen, Würfeln u. dgl.); Körnungen, Splitter und Mehl von Marmor, Travertin und Alabaster, künstlich gefärbt	t 1000 EUR	242 184 114 966	303 042 124 228	253 027 111 376	40
2370 12 100	Andere bearbeitete Naturwerksteine und Natursteine und Erzeugnisse daraus; andere Körnungen, Splitter und anderes Mehl von Naturstein, künstlich gefärbt; Erzeugnisse aus Pressschiefer - Pflastersteine, Bordsteine und Pflasterplatten, aus Naturwerkstein (ohne Schiefer)	t 1000 EUR	202 748 13 605	230 793 14 698	228 413 15 172	10
2370 12 300	- Fliesen, Würfel u. dgl., Körnungen, Splitter und Mehl aus Natursteinen (einschl. Schiefer), künstlich gefärbt, für Mosaik	t 1000 EUR	.	.	.	3
2370 12 600	- Bearbeiteter Granit	t 1000 EUR	111 992 129 881	112 333 131 039	106 600 127 914	48

3 Produktion nach Güterarten - Deutschland

Melde-Nr.	Bezeichnung	Einheit	2013	2014	2015	2015 Anzahl der Unternehmen
1	2	3	4	5	6	7
2370 12 700	- Andere bearbeitete Werk- und Kalksteine	t 1000 EUR	940 999 121 746	965 867 115 369	1 032 726 129 021	37
2370 12 800	- Bearbeiteter Tonschiefer und Waren aus Tonschiefer oder aus Pressschiefer	t 1000 EUR	.	.	.	3
2370 99 000	Steinbearbeitungsleistungen (z.B. Gravieren oder Beschriften von Natursteinen)	1000 EUR	6 029	6 212	7 014	8
	Sonstige Erzeugnisse aus nichtmetallischen Mineralien					
	Mühl-, Mahl-, Schleif-, Wetz- und Poliersteine; natürliche oder künstliche Schleifstoffe					
	Mühlsteine, Schleifsteine u. dgl., ohne Gestell, zum Bearbeiten von Steinen, sowie Teile davon, aus Natursteinen, aus agglomerierten natürlichen oder künstlichen Schleifstoffen oder keramisch hergestellt					
2391 11 100	- Mühlsteine und Steine zum Mahlen, Zerfasern oder Brechen	t 1000 EUR	- -	- -	- -	-
2391 11 200	- Schleifkörper aus agglomerierten synthetischen oder natürlichen Diamanten	t 1000 EUR	571 92 418	614 92 654	614 92 739	18
2391 11 300	- Schleifkörper aus anderen agglomerierten Schleifstoffen	t 1000 EUR	28 095 136 988	27 249 134 704	27 845 136 676	8
	- - mit Kunstharzbindung, mit Faserstoffverstärkung	t 1000 EUR	9 827 61 974	10 163 65 160	11 154 66 820	13
2391 11 400	- - mit Kunstharzbindung, ohne Faserstoffverstärkung	t 1000 EUR	20 205 184 909	21 779 201 028	21 120 203 796	20
2391 11 500	- - mit keramischer oder Silikatbindung	t 1000 EUR	2 324 20 167	2 355 20 818	2 318 21 874	8
2391 11 903	- - mit anderen Bindungen	t 1000 EUR	164 46 501	169 49 129	135 41 348	6
2391 11 908	- - Andere Schleifkörper aus agglomerierten natürlichen Schleifstoffen, a.n.g.; Schleifkörper aus Naturstein; Wetz- oder Poliersteine zum Handgebrauch	t 1000 EUR	25 682 235 499	25 736 238 835	18 614 179 549	8
2391 12 300	- auf einer Unterlage aus Gewebe aus Spinnstoffen	1000 m ² 1000 EUR	29 245 97 539	29 303 97 076	19 654 60 066	7
2391 12 500	- auf einer Unterlage aus Papier oder Pappe	1000 m ² 1000 EUR	.	.	.	1
2391 12 903	- - auf Kombination aus Papier und Gewebe (Schleifkombination)	1000 m ² 1000 EUR	2 966 47 974	2 822 45 594	2 571 44 004	6
2391 12 905	- - auf Vulkanfaser	1000 m ² 1000 EUR	76 .	94 .	91 .	4
2391 12 907	- - auf anderen Stoffen, a.n.g. (einschl. Flap wheels und Flap discs)	1000 m ² 1000 EUR
	Bearbeitete Asbestfasern; Mischungen auf der Grundlage von Asbest und Magnesiumcarbonat; Erzeugnisse aus solchen Mischungen oder aus Asbest; Reibungsbeläge für Bremsen, Kupplungen u. dgl., nicht eingebaut					
2399 11 001	- Bearbeitete Asbestfasern; Mischungen auf der Grundlage von Asbest und Magnesiumcarbonat; Erzeugnisse aus solchen Mischungen oder aus Asbest	t 1000 EUR	.	.	- -	-
2399 11 003	- Reibungsbeläge für Bremsen	t 1000 EUR	47 362 369 745	48 209 394 722	42 722 388 268	12
2399 11 005	- Reibungsbeläge für Kupplungen u. dgl. (ohne solche für Bremsen)	t 1000 EUR	10 219 99 883	10 495 111 367	10 392 140 354	5

3 Produktion nach Güterarten - Deutschland

Melde-Nr.	Bezeichnung	Einheit	2013	2014	2015	2015 Anzahl der Unternehmen
1	2	3	4	5	6	7
	Waren aus Asphalt o.ä. Stoffen					
	- Dach- und Dichtungsbahnen u.a.					
	Waren, aus Asphalt o.ä. Stoffen, in Rollen					
2399 12 531	- - Dach- und Dichtungsbahnen	1000 m ²	13 251	13 341	13 034	6
	- - - aus Rohdachpappe	1000 EUR	23 628	22 900	21 349	
2399 12 533	- - - aus Glasvlies	1000 m ²	4 444	4 838	3 940	12
		1000 EUR	5 092	5 456	4 112	
2399 12 535	- - - Schweiß- und Schmelzbahnen	1000 m ²	37 374	37 905	38 208	13
		1000 EUR	101 448	97 972	84 474	
2399 12 537	- - - Polymerbitumenbahnen	1000 m ²	95 019	90 707	86 957	16
		1000 EUR	349 574	322 924	272 673	
2399 12 539	- - - Andere Dach- und Dichtungsbahnen	1000 m ²	28 452	34 332	34 794	15
		1000 EUR	84 614	101 384	99 699	
2399 12 590	- - Andere Waren in Rollen	1000 m ²	.	.	.	2
		1000 EUR	.	.	.	
2399 12 900	- Andere Waren aus Asphalt o.ä. Stoffen (ohne solche in Rollen)	t	.	.	.	5
		1000 EUR	13 797	14 606	.	
	Bituminöse Mischungen auf der Grundlage von natürlichen oder Kunststeinen sowie Bitumen, Naturasphalt o.ä. Bindemitteln					
	- Bituminöse Mischungen auf der Grundlage von Naturasphalt, Naturbitumen u.ä. (z.B. Asphaltmastix, Verschnittbitumen)					
2399 13 101	- - Mischungen auf der Grundlage teerhaltiger Bindemittel	t	2 467 005	2 471 069	2 403 394	10
		1000 EUR	158 792	147 311	126 011	
2399 13 103	- - Bituminöse Mischungen auf der Grundlage von Fluxbitumen oder Bitumenemulsionen	t	2 472 639	2 430 890	2 100 991	30
		1000 EUR	249 738	229 538	202 680	
2399 13 200	- Asphaltmischgut auf der Grundlage von Schotter, Splitt, Kies, Sand aus natürlichen Gesteinsvorkommen sowie aus Schlacken u.ä. Industrieabfällen, unter Zusatz von Bitumen oder bitumenhaltigen Bindemitteln und ggf. weiterer Zusätze	t	15 844 018	16 008 019	15 167 327	45
		1000 EUR	752 266	742 286	662 308	
2399 14 000	Künstlicher Graphit; kolloider oder halbkolloider Graphit; Zubereitungen auf der Grundlage von Graphit o.a. Kohlenstoff in Form von Halbzeug	t	23 994	19 178	20 048	11
		1000 EUR	134 910	145 783	172 425	
2399 15 000	Künstlicher Korund	t	79 977	75 936	68 964	4
		1000 EUR	133 998	131 491	124 746	
	Mineralische Wollen, geblähte mineralische Erzeugnisse, Mischungen aus mineralischen Stoffen, andere Waren aus mineralischen Stoffen, a.n.g.					
2399 19 100	- Hüttenwolle, Steinwolle u.ä. mineralische Wollen, auch miteinander gemischt, lose, in Platten oder in Rollen	t	606 533	605 135	613 539	13
		1000 EUR	504 813	534 103	543 646	
2399 19 200	- Geblähter Vermiculit, geblähter Ton, Schaum Schlacke u.ä. geblähte mineralische Erzeugnisse, auch miteinander gemischt	t	366 736	380 569	415 230	5
		1000 EUR	59 348	58 864	58 367	
2399 19 300	- Mischungen und Waren aus mineralischen Stoffen zu Wärme-, Kälte- oder Schallschutzzwecken (ohne Waren aus Faser- oder Cellulosezement und ohne keramische Waren)	t	281 443	292 428	322 401	16
		1000 EUR	238 390	243 621	258 739	
2399 19 500	- Bearbeiteter Glimmer und Glimmerwaren, auch auf Unterlagen	t	.	.	.	1
		1000 EUR	.	.	.	
2399 19 700	- Waren aus Graphit oder anderem Kohlenstoff, nicht für elektrotechnische Zwecke	t	21 952	22 163	23 856	15
		1000 EUR	308 101	277 300	305 120	
2399 19 800	- Waren aus Torf	t	-	-	-	-
		1000 EUR	-	-	-	
2399 19 900	- Andere Waren aus Steinen oder anderen mineralischen Stoffen, a.n.g.	t	265 725	273 312	292 423	20
		1000 EUR	164 675	161 440	177 113	
2399 99 000	Veredlung von Erzeugnissen dieser Güterabteilung	1000 EUR	316 550	320 156	343 491	53

Melde-Nr.	Bezeichnung	Einheit	2013	2014	2015	2015 Anzahl der Unternehmen
1	2	3	4	5	6	7
	Metalle					
	Roheisen, Stahl und Ferrolegerungen					
	Grunderzeugnisse aus Roheisen und Stahl					
2410 11 000	Roheisen; Spiegeleisen, in Masseln, Blöcken oder anderen Rohformen	t	26 493 417	27 467 418	27 777 623	7
	darunter zum Absatz bestimmt	t	.	1 297 888	.	4
		1000 EUR	430 690	397 324	.	
2410 12 150	Ferrolegerungen	t	-	-	-	-
	- Ferromangan	t	-	-	-	-
	darunter zum Absatz bestimmt	1000 EUR	-	-	-	-
2410 12 300	- Ferrosilicium	t	-	-	-	-
	darunter zum Absatz bestimmt	t	-	-	-	-
		1000 EUR	-	-	-	-
2410 12 450	- Ferrosiliciummangan	t	-	-	-	-
	darunter zum Absatz bestimmt	t	-	-	-	-
		1000 EUR	-	-	-	-
2410 12 600	- Ferrochrom	t	.	.	.	2
	darunter zum Absatz bestimmt	t	.	.	.	2
		1000 EUR	.	.	.	
2410 12 750	- Ferromolybdän	t	.	.	.	-
	darunter zum Absatz bestimmt	t	.	.	.	-
		1000 EUR	.	.	.	-
2410 12 900	- Andere Ferrolegerungen	t	.	.	.	3
	darunter zum Absatz bestimmt	t	.	.	.	3
		1000 EUR	2 210	1 960	3 189	
2410 13 000	Durch Direktreduktion aus Eisenerzen hergestellte Eisenerzeugnisse und anderer Eisenschwamm, in Stücken, Pellets oder ähnlichen Formen; Eisen mit einer Reinheit von 99,94 GHT oder mehr, in Stücken, Pellets oder ähnlichen Formen	t	.	.	.	1
	darunter zum Absatz bestimmt	t	.	.	.	-
		1000 EUR	-	.	-	-
	Körner und Pulver, aus Roheisen, Spiegeleisen, Eisen oder Stahl; Abfallblöcke aus Eisen oder Stahl ausgenommen Erzeugnisse, deren chemische Zusammensetzung den Begriffsbestimmungen für Roheisen, Spiegeleisen oder Ferrolegerungen entsprechen)					
2410 14 100	- Körner und Pulver, aus Roheisen, Spiegeleisen, Eisen oder Stahl	t	.	.	.	11
	darunter zum Absatz bestimmt	t	160 366	158 131	179 114	10
		1000 EUR	104 162	103 641	154 303	
2410 14 200	- Abfallblöcke aus Eisen oder Stahl (ausgenommen Erzeugnisse, deren chemische Zusammensetzung den Begriffsbestimmungen für Roheisen, Spiegeleisen oder Ferrolegerungen entsprechen)	t	1 900 590	1 919 719	1 847 685	30
	darunter zum Absatz bestimmt	t	466 010	444 603	420 653	25
		1000 EUR	137 941	124 815	106 151	
2410 15 000	Granulierte Schlacke (Schlackensand) und andere Schlacken, Zunder und andere Abfälle der Eisen und Stahlerzeugung	t	8 663 066	7 867 739	5 621 548	11
	darunter zum Absatz bestimmt	t	6 306 914	5 965 972	3 831 103	8
		1000 EUR	82 006	75 231	43 715	
	Blöcke, andere Roherzeugnisse und Halbzeug aus Kohlenstoffstahl, nicht rostendem oder anderem legierten Stahl					
	Blöcke, andere Roherzeugnisse und Halbzeug aus Kohlenstoffstahl					
	- Flaches Halbzeug, aus unlegiertem Stahl					
2410 21 101	- - in Elektroöfen erzeugt	t	2 711 740	2 714 841	2 690 422	6
	darunter zum Absatz bestimmt	t	.	.	.	3
		1000 EUR	.	.	.	
2410 21 102	- - nicht in Elektroöfen erzeugt	t	.	.	.	2
	darunter zum Absatz bestimmt	t	.	.	.	2
		1000 EUR	.	.	.	
2410 21 103	- - gewalzt	t	.	.	.	5
	darunter zum Absatz bestimmt	t	.	.	.	4
		1000 EUR	202 560	.	.	
	- Blöcke und Halbzeug, aus unlegiertem Stahl					
	- - für nahtlose Rohre					
2410 21 211	- - - in Elektroöfen erzeugt	t	.	.	.	3
	darunter zum Absatz bestimmt	t	541 410	490 156	444 771	3
		1000 EUR	259 795	225 362	169 869	
2410 21 212	- - - nicht in Elektroöfen erzeugt	t	.	.	.	1
	darunter zum Absatz bestimmt	t	.	.	.	1
		1000 EUR	.	.	.	
2410 21 213	- - - gewalzt	t	.	.	.	-
	darunter zum Absatz bestimmt	t	.	.	.	-
		1000 EUR	-	-	-	-

3 Produktion nach Güterarten - Deutschland

Melde-Nr.	Bezeichnung	Einheit	2013	2014	2015	2015 Anzahl der Unternehmen
1	2	3	4	5	6	7
2410 21 221	- zur direkten Verwendung - - in Elektroöfen erzeugt darunter zum Absatz bestimmt	t t 1000 EUR	* 5 294 828 .	5 018 500 .	5 220 707 .	10 6
2410 21 222	- - nicht in Elektroöfen erzeugt darunter zum Absatz bestimmt	t t 1000 EUR	* 10 042 979 787 004	10 748 838 759 443	9 988 319 969 845	6 5
2410 21 223	- - gewalzt darunter zum Absatz bestimmt	t t 1000 EUR	* 352 148 .	324 213 .	353 628 .	4 4
2410 22 101	Blöcke, andere Roherzeugnisse und Halbzeug aus nicht rostendem Stahl - Flaches Halbzeug (Brammen) - - in Elektroöfen erzeugt darunter zum Absatz bestimmt	t t 1000 EUR	*	88 947 .	3 1
2410 22 102	- - nicht in Elektroöfen erzeugt darunter zum Absatz bestimmt	t t 1000 EUR	*	1 1
2410 22 103	- - gewalzt darunter zum Absatz bestimmt	t t 1000 EUR	*	1 1
2410 22 211	- Blöcke, andere Rohformen und Halb- zeug, aus rostfreiem Stahl, lang - - für nahtlose Rohre - - - in Elektroöfen erzeugt darunter zum Absatz bestimmt	t t 1000 EUR	*	2 1
2410 22 212	- - - nicht in Elektroöfen erzeugt darunter zum Absatz bestimmt	t t 1000 EUR	* - .	- .	- .	- -
2410 22 213	- - - gewalzt darunter zum Absatz bestimmt	t t 1000 EUR	*	1 1
2410 22 221	- - zur direkten Verwendung - - - in Elektroöfen erzeugt darunter zum Absatz bestimmt	t t 1000 EUR	* 142 028 27 515	157 191 15 686	151 393 14 994	7 6
2410 22 222	- - - nicht in Elektroöfen erzeugt darunter zum Absatz bestimmt	t t 1000 EUR	* 34 019 .	17 908 .	16 220 .	1 -
2410 22 223	- - - gewalzt darunter zum Absatz bestimmt	t t 1000 EUR	*	3 3
2410 23 101	Blöcke, andere Roherzeugnisse und Halbzeug aus anderem legierten Stahl - Flaches Halbzeug, aus anderem (ohne nicht rostenden legierten Stahl Stahl) - - in Elektroöfen erzeugt darunter zum Absatz bestimmt	t t 1000 EUR	* 175 819 .	209 788 .	207 860 .	7 3
2410 23 102	- - nicht in Elektroöfen erzeugt darunter zum Absatz bestimmt	t t 1000 EUR	*	1 -
2410 23 103	- - gewalzt darunter zum Absatz bestimmt	t t 1000 EUR	*	2 2
2410 23 211	- Blöcke und Halbzeug, aus anderem legierten Stahl (ohne nicht rostenden Stahl) - - für nahtlose Rohre - - - in Elektroöfen erzeugt darunter zum Absatz bestimmt	t t 1000 EUR	*	3 1
2410 23 212	- - - nicht in Elektroöfen erzeugt darunter zum Absatz bestimmt	t t 1000 EUR	*	1 1
2410 23 213	- - - gewalzt darunter zum Absatz bestimmt	t t 1000 EUR	*	1 1
2410 23 221	- - zur direkten Verwendung - - - in Elektroöfen erzeugt darunter zum Absatz bestimmt	t t 1000 EUR	* 2 728 653 887 233	2 732 573 917 354	2 492 081 931 521	13 10
2410 23 222	- - - nicht in Elektroöfen erzeugt darunter zum Absatz bestimmt	t t 1000 EUR	* 518 187 2 117 830	488 073 2 349 042	449 344 3 243 447	5 1
2410 23 223	- - - gewalzt darunter zum Absatz bestimmt	t t 1000 EUR	* 571 470 471 631	582 477 466 337	559 554 441 306	8 8
				342 174	295 173	

Melde-Nr.	Bezeichnung	Einheit	2013	2014	2015	2015 Anzahl der Unternehmen
1	2	3	4	5	6	7
	Flacherzeugnisse aus unlegiertem Stahl, nur warmgewalzt, mit einer Breite von 600 mm oder mehr, weder plattiert noch überzogen					
2410 31 100	- in Rollen	t	.	.	.	6
	darunter zum Absatz bestimmt	t	3 453 732	3 432 063	3 592 635	6
2410 31 300	- nicht in Rollen, mit Oberflächenmuster u. Erzeugnisse mit einer Dicke kleiner als 4,75 mm, oh. Oberflächenmuster (oh. auf 4 Flächen o. in geschloss. Kalibern gewalzte Erzeugnisse mit einer Breite von 1 250 mm o. weniger u. einer Dicke v. 4 mm oder mehr)	1000 EUR	1 682 191	1 591 834	1 544 707	
	darunter zum Absatz bestimmt	t	.	.	.	
		t	.	.	.	
2410 31 500	- nicht in Rollen, (ohne "Breitflachstahl") ohne Oberflächenmuster; flachgewalzte Erzeugnisse aus Eisen oder Stahl, mit einer Breite von 600 mm oder mehr, warmgewalzt und weiter bearbeitet, jedoch weder plattiert noch überzogen	1000 EUR	.	.	.	
	darunter zum Absatz bestimmt	t	.	1 296 573	1 129 613	7
		t	798 933	769 488	632 079	7
	Flacherzeugnisse aus nicht legiertem Stahl, nur warmgewalzt, mit einer Breite von weniger als 600 mm, weder plattiert noch überzogen					
2410 32 100	- auf 4 Flächen oder in geschlossenen Kalibern, mit einer Breite von mehr als 150 mm, jedoch < als 600 mm, mit einer Dicke von 4 mm oder mehr, nicht in Rollen, ohne Oberflächenmuster (ohne "Breitflachstahl")	t	.	.	.	
	darunter zum Absatz bestimmt	t	.	.	.	
2410 32 300	- andere Flacherzeugnisse aus nicht legiertem Stahl, nur warmgewalzt, mit einer Breite von weniger als 600 mm, weder plattiert noch überzogen	1000 EUR	.	.	.	
	darunter zum Absatz bestimmt	t	1 372 906	1 412 934	1 348 625	9
		t	928 704	908 100	802 804	9
	Flacherzeugnisse aus nicht rostendem Stahl, nur warmgewalzt, mit einer Breite von 600 mm und mehr					
2410 33 100	- in Rollen, zum Weiterwalzen	t	.	.	.	2
	darunter zum Absatz bestimmt	t	.	.	.	
2410 33 200	- in Rollen, zur direkten Verwendung	1000 EUR	4 034 742	3 727 369	.	4
	darunter zum Absatz bestimmt	t	4 034 742	3 727 369	.	4
		t	1 781 809	.	.	
2410 33 300	- Warmbreitband, durch Zerteilen auf einer kontinuierlich arbeitenden Walzenstraße hergestellt	t	.	.	.	1
	darunter zum Absatz bestimmt	t	.	.	.	1
2410 33 400	- Warmgewalztes Quarto- und Bandblech, hergestellt auf einer Umkehrstraße oder durch Zerteilen einer Walztafel	t	.	.	.	4
	darunter zum Absatz bestimmt	t	1 011 622	.	.	4
	Flacherzeugnisse aus nicht rostendem Stahl, nur warmgewalzt, mit einer Breite von weniger als 600 mm					
2410 34 100	- in Rollen, zum Weiterwalzen	t	.	.	.	1
	darunter zum Absatz bestimmt	t	.	.	.	1
2410 34 200	- in Rollen, zur direkten Verwendung	1000 EUR	.	.	.	3
	darunter zum Absatz bestimmt	t	.	.	.	3
		t	.	.	.	
	Flacherzeugnisse aus anderem legierten Stahl, mit einer Breite von 600 mm oder mehr					
2410 35 100	- in Rollen; aus Werkzeugstahl oder legiertem, anderem als nicht rostendem Stahl, nur warmgewalzt stahloder aus Silicium-Elektrostahl)	t	.	.	.	1
	darunter zum Absatz bestimmt	t	.	.	.	1
2410 35 200	- Flachgewalzte Erzeugnisse, aus Schnellarbeitsstahl	1000 EUR	.	.	.	
	darunter zum Absatz bestimmt	t	.	.	.	1
		t	.	.	.	1
		1000 EUR	.	.	.	

Melde-Nr.	Bezeichnung	Einheit	2013	2014	2015	2015 Anzahl der Unternehmen
1	2	3	4	5	6	7
2410 35 300	- nicht in Rollen; aus Werkzeugstahl oder legiertem, anderem als nicht rostendem Stahl, nur warmgewalzt (ohne organisch beschichtete Erzeugnisse mit einer Dicke von weniger als 4,75 mm und ohne solche aus Schnellarbeitsstahl oder aus Silicium-Elektrostahl) darunter zum Absatz bestimmt	t t 1000 EUR	* - -	- - -	- - -	- - -
2410 35 400	- nicht in Rollen, aus legiertem, anderem als nicht rostendem Stahl, mit einer Dicke von weniger als 4,75 mm, nur warmgewalzt (ohne solche aus Schnellarbeitsstahl, Werkzeugstahl oder aus Silicium-Elektrostahl) darunter zum Absatz bestimmt	t t 1000 EUR	*	1 1 .
2410 35 500	- aus legiertem, anderem als nicht rostendem Stahl, warm- oder kaltgewalzt und weitergehend bearbeitet (ohne verzinkte Erzeugnisse und Erzeugnisse aus Silicium-Elektrostahl) darunter zum Absatz bestimmt	t t 1000 EUR	*	2 2 .
2410 36 000	Flachgewalzte Erzeugnisse aus legiertem, anderem als nicht rostendem Stahl, mit einer Breite von weniger als 600 mm, nur warmgewalzt Flacherzeugnisse aus Stahl, nur kaltgewalzt, mit einer Breite von 600 mm und mehr Flacherzeugnisse aus nicht legiertem Stahl, nur kaltgewalzt, mit einer Breite von 600 mm oder mehr	t t 1000 EUR	* . .	222 195 218 155 178 582	. 203 132 178 943	7 7 153 451
2410 41 100	- Kaltgewalzte Bleche, Feinstbleche und -band, in Rollen und Tafeln, mit einer Breite von 600 mm oder mehr (ohne nichtrostenden Stahl) darunter zum Absatz bestimmt	t t 1000 EUR	* 5 743 047 2 735 723	5 641 842 2 781 128 2 147 321	4 552 614 1 728 242 1 349 141	11 11
2410 41 300	- Elektroblech und Band, ungeglüht, in Rollen und Tafeln, mit einer Breite von 600 mm oder mehr darunter zum Absatz bestimmt	t t 1000 EUR	* - -	- - -	- - -	- - -
2410 41 500	- Elektroblech und Band, nicht kornorientiert, in Rollen und Tafeln, mit einer Breite von 600 mm oder mehr darunter zum Absatz bestimmt	t t 1000 EUR	* 401 801 401 801	. 401 801 294 731	. . .	2 2
2410 42 000	Kaltgewalzte Flacherzeugnisse (Kaltband, Kaltbreitband und Bleche), mit einer Breite von 600 mm oder mehr, aus nicht rostendem Stahl darunter zum Absatz bestimmt	t t 1000 EUR	*	2 2
2410 43 000	Flachgewalzte Erzeugnisse aus legiertem, anderem als nicht rostendem Stahl, mit einer Breite von mehr als 600 mm, nur kaltgewalzt (ohne solche aus Schnellarbeitsstahl oder aus Silicium-Elektrostahl) darunter zum Absatz bestimmt	t t 1000 EUR	*	1 1
2410 51 100	Flacherzeugnisse aus Stahl, plattiert oder überzogen, und Flacherzeugnisse aus Schnellarbeitsstahl und aus Silicium-Elektrostahl Flacherzeugnisse aus nicht legiertem Stahl, plattiert oder überzogen, mit einer Breite von 600 mm oder mehr - Weißblech und -band, verzinnertes Blech, ECCS-Band, mit einer Breite von 600 mm oder mehr darunter zum Absatz bestimmt	t t 1000 EUR	*	1 1
2410 51 200	- Elektrolytisch verzinkte Bleche, mit einer Breite > 600 mm oder mehr darunter zum Absatz bestimmt	t t 1000 EUR	* . 792 060	. 716 850 475 887	. 687 379 432 025	6 6
2410 51 300	- Feuerveredelte Bleche, mit einer Breite von 600 mm oder mehr darunter zum Absatz bestimmt	t t 1000 EUR	* 4 507 333 4 066 816	4 652 394 4 253 135 2 348 853	4 673 340 4 326 865 2 554 192	10 10

3 Produktion nach Güterarten - Deutschland

Melde-Nr.	Bezeichnung	Einheit	2013	2014	2015	2015 Anzahl der Unternehmen
1	2	3	4	5	6	7
2410 51 400	- Organisch oder anorganisch beschichtetes Blech, aus unlegiertem Stahl, mit einer Breite von 600 mm oder mehr darunter zum Absatz bestimmt	t t 1000 EUR	* 550 279 550 279 470 840	555 470 555 470 461 528	501 265 501 265 404 505	6 6
2410 51 500	- Flachgewalzte Erzeugnisse aus nicht legiertem Stahl, mit einer Breite von 600 mm oder mehr, plattiert darunter zum Absatz bestimmt	t t 1000 EUR	* - - -	- - -	- - -	- -
2410 52 100	Flachgewalzte Erzeugnisse aus anderem legiertem Stahl, anderem als nicht rostendem Stahl, mit einer Breite von 600 mm oder mehr, plattiert oder überzogen - Elektrolytisch verzinkt (ohne Erzeugnisse aus Silicium-Elektrostahl) darunter zum Absatz bestimmt	t t 1000 EUR	*	2 2
2410 52 300	- anders verzinkt (ohne Erzeugnisse aus Silicium-Elektrostahl) darunter zum Absatz bestimmt	t t 1000 EUR	*	2 2
2410 53 100	Flachgewalzte Erzeugnisse aus Silicium-Elektrostahl, mit einer Breite von 600 mm oder mehr - kornorientiert darunter zum Absatz bestimmt	t t 1000 EUR	*	1 1
2410 53 300	- Andere flachgewalzte Erzeugnisse aus Silicium-Elektrostahl, mit einer Breite von 600 mm oder mehr darunter zum Absatz bestimmt	t t 1000 EUR	* - - -	- - -	- - -	- -
2410 54 100	Flachgewalzte Erzeugnisse aus Silicium-Elektrostahl, mit einer Breite von weniger als 600 mm - kornorientiert darunter zum Absatz bestimmt	t t 1000 EUR	* - - -	- - -	- - -	- -
2410 54 300	- Andere flachgewalzte Erzeugnisse aus Silicium-Elektrostahl, mit einer Breite von weniger als 600 mm darunter zum Absatz bestimmt	t t 1000 EUR	* - - -	- - -	- - -	- -
2410 55 000	Flachgewalzte Erzeugnisse aus Schnellarbeitsstahl, mit einer Breite von 600 mm oder weniger darunter zum Absatz bestimmt	t t 1000 EUR	* - - -	- - -	- - -	- -
2410 60 000	Halbzeug aus Stahl, geschmiedet darunter zum Absatz bestimmt	t t 1000 EUR	* 30 360 19 368 50 951	29 869 21 807 .	21 885 . .	4 4
2410 61 100	Stabstahl, warm verarbeitet Walzdraht aus nicht legiertem Stahl, in Ringen regellos aufgehospelt - aus unlegiertem Stahl, mit gerippter Oberfläche darunter zum Absatz bestimmt	t t 1000 EUR	* . 497 817 96 632	. . 706 394 139 479	741 286 741 286 125 442	3 3
2410 61 200	- aus Automatenstahl darunter zum Absatz bestimmt	t t 1000 EUR	*	3 3
2410 61 300	- aus unlegiertem Stahl, für Betonarmierung darunter zum Absatz bestimmt	t t 1000 EUR	* . 1 007 341 502 327	. . 743 758 348 969	2 2
2410 61 400	- aus unlegiertem Stahl, für Reifencord darunter zum Absatz bestimmt	t t 1000 EUR	*	2 2
2410 61 900	- Anderer Walzdraht, aus unlegiertem Stahl darunter zum Absatz bestimmt	t t 1000 EUR	* . 2 354 114 738 229	. . 2 382 501 709 716	. . 2 327 656 648 725	6 6
2410 62 100	Stabstahl aus Stahl, nur geschmiedet, nur warmgewalzt, nur warmgezogen oder nur stranggepresst, auch nach dem Walzen verwunden - Betonstahl in Stäben, warmgewalzt darunter zum Absatz bestimmt	t t 1000 EUR	* 2 474 360 2 474 360 798 053	2 422 062 2 422 062 720 539	2 602 434 2 602 434 697 628	8 8
2410 62 300	- Stabstahl, warmgewalzt, aus Automatenstahl darunter zum Absatz bestimmt	t t 1000 EUR	*	4 3

3 Produktion nach Güterarten - Deutschland

Melde-Nr.	Bezeichnung	Einheit	2013	2014	2015	2015 Anzahl der Unternehmen
1	2	3	4	5	6	7
2410 62 500	- Anderer Stabstahl aus Stahl, nur geschmiedet, nur warmgewalzt, nur warmgezogen oder nur stranggepresst, auch nach dem Walzen verwunden (ohne Betonstahl in Stäben, Stäben warmgewalzt sowie Automatenstahl, warmgewalzt) darunter zum Absatz bestimmt	t t 1000 EUR	* . 511 853 537 988	. . 522 769 551 264	. . 538 875 552 862	6 6
2410 63 000	Walzdraht aus nicht rostendem Stahl, warmgewalzt, in Ringen regellos aufgehaspelt darunter zum Absatz bestimmt	t t 1000 EUR	*	2 2
2410 64 100	Anderer Stabstahl aus nicht rostendem Stahl, nur geschmiedet, nur warmgewalzt, nur warmgezogen oder nur warmstranggepresst, auch nach dem Walzen verwunden - Stabstahl, rund, warmgewalzt darunter zum Absatz bestimmt	t t 1000 EUR	* 146 870 .	. 156 564 .	. 145 005 .	3 2
2410 64 300	- Stabstahl, nur warmgewalzt, nur warmgezogen, nur warmstranggepresst; nicht mit kreisförmigem Querschnitt darunter zum Absatz bestimmt	t t 1000 EUR	*	1 1
2410 64 500	- Stabstahl, geschmiedet darunter zum Absatz bestimmt	t t 1000 EUR	* . 158 570 346 738	. . 158 544 370 411	. . 149 800 339 862	14 14
2410 64 700	- Stabstahl kalthergestellt oder kaltfertiggestellt und weitergehend bearbeitet oder warmhergestellt und weitergehend bearbeitet, a.n.g. (ohne geschmiedete Erzeugnisse) darunter zum Absatz bestimmt	t t 1000 EUR	*	3 3
2410 65 100	Walzdraht, warmgewalzt, aus Wälzlagerstahl und anderem legierten Stahl - aus Schnellarbeitsstahl, in Ringen regellos aufgehaspelt darunter zum Absatz bestimmt	t t 1000 EUR	* - - .	. - - .	. - - .	- -
2410 65 300	- aus Mangan-Silicium-Stahl, in Ringen regellos aufgehaspelt darunter zum Absatz bestimmt	t t 1000 EUR	* 166 217 166 217 116 057	. 179 178 179 178 120 611	. 191 143 191 143 121 935	3 3
2410 65 500	- aus Wälzlagerstahl darunter zum Absatz bestimmt	t t 1000 EUR	* . 47 104 41 517	. . 45 579 38 758	. . 41 419 32 315	5 4
2410 65 700	- aus legiertem, anderem als nicht rostendem Stahl (ohne Wälzlager-, Schnellarbeits- und Mangan-Silicium-Stahl), in Ringen regellos aufgehaspelt darunter zum Absatz bestimmt	t t 1000 EUR	* 606 048 606 048 478 366	. 632 562 632 562 475 307	. 625 072 625 072 453 290	4 4
2410 66 100	Stabstahl aus anderem legierten Stahl, nur geschmiedet, nur warmgewalzt, nur warmgezogen oder nur warmstranggepresst, auch nach dem Walzen verwunden - aus Schnellarbeitsstahl darunter zum Absatz bestimmt	t t 1000 EUR	*	1 1
2410 66 200	- aus Mangan- Silicium- Stahl darunter zum Absatz bestimmt	t t 1000 EUR	*	3 3
2410 66 300	- aus Wälzlagerstahl darunter zum Absatz bestimmt	t t 1000 EUR	* 180 404 180 404 151 301	. 178 785 178 785 148 252	. . 154 668 119 709	5 5
2410 66 400	- aus Werkzeugstahl darunter zum Absatz bestimmt	t t 1000 EUR	* . 51 189 93 045	. . 50 418 91 992	. . 60 616 125 467	6 6
2410 66 500	- aus legiertem Stahl (ohne nicht rostendem Stahl, Erzeugnisse aus Werkzeug-, Mangan-Silicium-Stahl, Wälzlager- und Schnellarbeitsstahl sowie Hohlbohrerstäbe) darunter zum Absatz bestimmt	t t 1000 EUR	* 905 495 874 611 765 307	. 983 143 950 975 807 971	. 909 884 878 493 716 702	6 5
2410 66 600	- Stäbe und Flachstahl kaltfertiggestellt, aus anderem legierten Stahl (ohne nichtrostenden Stahl), plattiert, überzogen oder bearbeitet darunter zum Absatz bestimmt	t t 1000 EUR	*	1 1

3 Produktion nach Güterarten - Deutschland

Melde-Nr.	Bezeichnung	Einheit	2013	2014	2015	2015 Anzahl der Unternehmen
1	2	3	4	5	6	7
2410 67 000	Hohlbohrerstäbe darunter zum Absatz bestimmt	t t 1000 EUR	* - -	- - -	- - -	- -
	Offene Profile, Spundwunderzeugnisse und Oberbaumaterial für Bahnen, warm bearbeitet, aus Stahl					
2410 71 100	Offene Profile, aus unlegiertem Stahl, nur warmgewalzt, nur warmge- zogen oder nur warmstranggepresst - U-Profile mit einer Höhe von 80 mm oder mehr darunter zum Absatz bestimmt	t t 1000 EUR	* . 264 979 167 203	261 750 261 750 161 068	245 446 245 446 147 620	4 4
2410 71 200	- I-Profile mit einer Höhe von 80 mm oder mehr darunter zum Absatz bestimmt	t t 1000 EUR	* 523 566 523 566 289 620	553 363 553 363 300 213	495 388 495 388 255 567	3 3
2410 71 300	- H-Profile mit einer Höhe von 80 mm oder mehr darunter zum Absatz bestimmt	t t 1000 EUR	* 1 088 988 1 088 988 613 898	1 056 181 1 056 181 576 425	1 077 889 1 077 889 565 271	3 3
2410 71 400	- Andere Profile, nur warmgewalzt, nur warmgezogen oder nur warm- stranggepresst, aus unlegiertem Stahl darunter zum Absatz bestimmt	t t 1000 EUR	* . 137 747 145 433	. . 161 611 161 562	. . 159 185 163 283	3 3
2410 72 000	Offene Profile, nur warmgewalzt, nur warmgezogen oder nur warm- stranggepresst, aus nicht rostendem Stahl darunter zum Absatz bestimmt	t t 1000 EUR	* . - -	. . - -	. . - -	1 -
2410 73 000	Offene Profile, nur warmgewalzt, nur warmgezogen oder nur warm- stranggepresst, aus anderem un- legiertem Stahl darunter zum Absatz bestimmt	t t 1000 EUR	* - - -	- - - -	- - - -	- -
	Spundwunderzeugnisse, aus Stahl, durch Schweißen hergestellte offene Profile aus Stahl					
2410 74 100	- Spundwunderzeugnisse aus Stahl darunter zum Absatz bestimmt	t t 1000 EUR	*	2 2
2410 74 200	- Geschweißte Profile darunter zum Absatz bestimmt	t t 1000 EUR	*	1 1
2410 75 000	Oberbaumaterial für Bahnen, aus Stahl darunter zum Absatz bestimmt	t t 1000 EUR	* 313 634 313 634 250 026	100 894 100 894 104 841	114 982 114 982 116 343	8 8
	Stahlrohre, Rohrform-, Rohrver- schluss und Rohrverbindungsstücke, aus Eisen oder Stahl					
2420 11 100	Rohre für Öl- oder Gasfern- leitungen, nahtlos, aus Stahl - aus nicht rostendem Stahl darunter zum Absatz bestimmt	t t 1000 EUR	* - - -	- - -	. . .	1 1
2420 11 500	- aus anderem als nicht rostendem Stahl darunter zum Absatz bestimmt	t t 1000 EUR	*	157 308 157 308 283 078	3 3
	Futterrohre, Steigrohre und Bohr- gestänge für das Bohren oder Fördern von Öl oder Gas, nahtlos, aus Stahl					
2420 12 100	- aus nicht rostendem Stahl darunter zum Absatz bestimmt	t t 1000 EUR	* - - -	- - -	- - -	- -
2420 12 500	- aus anderem als nicht rostendem Stahl darunter zum Absatz bestimmt	t t 1000 EUR	*	2 2
	Andere Rohre mit kreisförmigem Querschnitt, aus Stahl					
2420 13 100	- Rohre und Hohlprofile, nahtlos, mit kreisförmigem Querschnitt, aus nicht rostendem Stahl darunter zum Absatz bestimmt	t t 1000 EUR	* 61 119 61 119 228 938	68 582 68 582 229 825	46 238 46 238 209 860	16 16
2420 13 300	- Präzisionsrohre und -hohlprofile, nahtlos, mit kreisförmigem Quer- schnitt, kaltgezogen oder kalt- gewalzt, aus anderem als nicht rostendem Stahl darunter zum Absatz bestimmt	t t 1000 EUR	* 271 907 271 907 454 834	218 496 218 496 394 494	204 777 204 777 380 876	9 9

3 Produktion nach Güterarten - Deutschland

Melde-Nr.	Bezeichnung	Einheit	2013	2014	2015	2015 Anzahl der Unternehmen
1	2	3	4	5	6	7
2420 13 500	- Rohre, nahtlos, mit kreisförmigem Querschnitt, kaltgezogen oder kaltgewalzt, aus anderem als nicht rostendem Stahl (ohne Präzisionsstahlrohre)	t	.	.	.	2
	darunter zum Absatz bestimmt	t	.	.	.	2
		1000 EUR	.	.	.	
	- Rohre, nahtlos, mit kreisförmigem Querschnitt, warmfertiggestellt, aus anderem als nicht rostendem Stahl (ohne solche für Öl- oder Gasfernleitungen oder für das Fördern von Öl oder Gas)	t	.	.	.	
2420 13 701	- - Rohrluppen	t	.	.	.	3
	darunter zum Absatz bestimmt	t	209 732	227 492	206 248	3
		1000 EUR	195 685	199 769	165 164	
2420 13 703	- - Rohre, nahtlos, mit kreisförmigem Querschnitt, warmfertiggestellt, aus anderem als nicht rostendem Stahl (ohne solche für Öl- oder Gasfernleitungen oder für das Fördern von Öl oder Gas) (ohne Rohrluppen)	t	.	.	.	7
	darunter zum Absatz bestimmt	t	550 156	621 587	472 539	7
		1000 EUR	799 448	894 739	662 767	
2420 14 000	Rohre mit einem anderen als kreisförmigem Querschnitt sowie Hohlprofile, aus Stahl	t	.	.	.	3
	darunter zum Absatz bestimmt	t	.	.	.	3
		1000 EUR	.	.	.	
	Geschweißte Rohre, mit kreisförmigem Querschnitt und einem äußeren Durchmesser von mehr als 406,4 mm, aus Stahl	t	.	.	.	
	Rohre für Öl- und Gasfernleitungen, geschweißt, aus Stahl	t	.	.	.	
2420 21 100	- längsnahtgeschweißte Rohre	t	.	.	.	12
	darunter zum Absatz bestimmt	t	448 777	593 643	578 559	12
		1000 EUR	707 876	734 984	1 184 229	
2420 21 500	- anders als längsnahtgeschweißte Rohre	t	.	.	.	1
	darunter zum Absatz bestimmt	t	.	.	.	1
		1000 EUR	.	.	.	
2420 22 000	Futterrohre, Steigrohre und Bohrgestänge für das Bohren oder Fördern von Öl oder Gas, geschweißt, mit einem äußeren Durchmesser von mehr als 406,4 mm, aus Stahl	t	.	.	.	1
	darunter zum Absatz bestimmt	t	.	.	.	1
		1000 EUR	.	.	.	
2420 23 000	Geschweißte Rohre mit kreisförmigem Querschnitt und einem Außendurchmesser von mehr als 406,4 mm, aus Stahl (ohne solche für Öl- oder Gasfernleitungen, für das Fördern von Öl oder Gas und ohne Futterrohre)	t	.	.	.	
	darunter zum Absatz bestimmt	t	170 451	201 818	242 134	21
		1000 EUR	215 896	253 537	308 192	
2420 24 000	Rohre, z.B. Schlitzrohre, genietete oder ähnlich zusammengefügte Rohre, mit einem äußeren Durchmesser von mehr als 406,4 mm, aus Stahl (ausgenommen Rohre für Öl- oder Gasfernleitungen, Futterrohre und solche für das Fördern von Öl oder Gas und geschweißte Rohre)	t	.	.	.	1
	darunter zum Absatz bestimmt	t	.	.	.	1
		1000 EUR	.	.	.	
	Geschweißte Rohre für Öl- oder Gasfernleitungen, mit einem Außendurchmesser von 406,4 mm oder weniger, aus Stahl	t	.	.	.	
2420 31 100	- längs- oder spiralnahtgeschweißt, aus nicht rostendem Stahl	t	.	.	.	5
	darunter zum Absatz bestimmt	t	.	.	.	5
		1000 EUR	68 378	61 806	52 336	
2420 31 500	- längs- oder spiralnahtgeschweißt, aus anderem als nicht rostendem Stahl	t	.	.	.	2
	darunter zum Absatz bestimmt	t	.	.	.	2
		1000 EUR	.	.	.	
	Futterrohre, Steigrohre und Bohrgestänge für das Bohren oder Fördern von Öl oder Gas, geschweißt, mit einem Außendurchmesser von 406,4 mm oder weniger, aus Stahl	t	.	.	.	
2420 32 100	- aus nicht rostendem Stahl	t	.	.	.	1
	darunter zum Absatz bestimmt	t	.	.	.	1
		1000 EUR	.	.	.	
2420 32 500	- aus anderem als nicht rostendem Stahl	t	.	.	.	-
	darunter zum Absatz bestimmt	t	.	.	.	-
		1000 EUR	.	.	.	

Melde-Nr.	Bezeichnung	Einheit	2013	2014	2015	2015 Anzahl der Unternehmen
1	2	3	4	5	6	7
2420 33 100	Geschweißte Rohre mit kreisförmigem Querschnitt und einem Außendurchmesser von 406,4 mm oder weniger, aus Stahl - aus nicht rostendem Stahl (ohne solche für Öl- oder Gasfernleitungen, Futter- und Steigrohre oder solche für das Fördern von Öl oder Gas) darunter zum Absatz bestimmt	t t 1000 EUR	* 145 891 693 103	. 163 362 751 240	. 150 974 729 565	29 29
2420 33 400	- Präzisionsstahlrohre, aus anderem als nicht rostendem Stahl darunter zum Absatz bestimmt	t t 1000 EUR	* 305 546 453 108	337 163 331 013 479 570	. 342 059 486 850	19 19
2420 33 700	- warm- oder kaltgeformt und geschweißt, aus anderem als nicht rostendem Stahl darunter zum Absatz bestimmt	t t 1000 EUR	* 126 804 126 804 198 474	157 321 157 321 191 447	155 926 155 926 206 779	17 17
2420 34 100	Rohre mit anderen als kreisförmigem Querschnitt, mit einem Außendurchmesser von 406,4 mm oder weniger, aus Stahl - warm- oder kaltgeformt und geschweißt, aus nicht rostendem Stahl darunter zum Absatz bestimmt	t t 1000 EUR	* . . 100 990 104 560 106 731	4 4
2420 34 300	- warm- oder kaltgeformt und geschweißt, mit quadratischem oder rechteckigem Querschnitt, mit einer Wanddicke von weniger als 2 mm, aus anderem als nicht rostendem Stahl darunter zum Absatz bestimmt	t t 1000 EUR	*	3 3
2420 34 500	- warm- oder kaltgeformt und geschweißt, mit quadratischem oder rechteckigem Querschnitt, mit einer Wanddicke von mehr als 2 mm, aus anderem als nicht rostendem Stahl darunter zum Absatz bestimmt	t t 1000 EUR	*	3 3
2420 34 700	- warm- oder kaltgeformt und geschweißt, mit anderem nichtkreisförmigen Querschnitt als quadratischem oder rechteckigem, aus anderem als nicht rostendem Stahl darunter zum Absatz bestimmt	t t 1000 EUR	* 8 420 8 420 12 836	2 2
2420 35 000	Andere Rohre, etwa solche mit lediglich aneinander gefügten Nahträndern bzw. genietet oder in ähnlicher Weise geschlossener Naht, mit einem Außendurchmesser von 406,4 mm oder weniger, aus Stahl, z.B. Schlitzrohre, genietete oder ähnliche zusammengefügte Rohre aus Stahl darunter zum Absatz bestimmt	t t 1000 EUR	*	1 1
2420 40 100	Flansche, Rohrform-, -verschluss- und -verbindungsstücke, Bogen und Winkel, aus Stahl, nicht gegossen - Flansche darunter zum Absatz bestimmt	t t 1000 EUR	* . . 76 330 244 897 74 171 244 093 59 869 211 223	27 27
2420 40 300	- Bogen, Winkel, Muffen u.a. Rohrform-, -verschluss- und -verbindungsstücke mit Gewinde, nicht zum Stumpfschweißen darunter zum Absatz bestimmt	t t 1000 EUR	* . . 21 684 162 310 21 133 151 080 20 401 152 895	17 17
2420 40 500	- Bogen, Winkel, Muffen u.a. Rohrform-, -verschluss- und -verbindungsstücke ohne Gewinde, nicht zum Stumpfschweißen darunter zum Absatz bestimmt	t t 1000 EUR	* 39 503 39 503 288 670	40 867 40 867 284 792	38 385 38 385 282 078	24 24
2420 40 730	- Bogen, Winkel, Form-, Verschluss- und Verbindungsstücke, zum Stumpfschweißen, aus Stahl, nicht gegossen - - Bogen und Winkel darunter zum Absatz bestimmt	t t 1000 EUR	* 19 574 19 574 117 652 19 204 118 540	18 104 18 104 116 329	18 18
2420 40 750	- - Andere Form-, Verschluss- und Verbindungsstücke darunter zum Absatz bestimmt	t t 1000 EUR	* 26 405 26 405 239 951	25 946 25 946 248 849	24 850 24 850 233 510	32 32

3 Produktion nach Güterarten - Deutschland

Melde-Nr.	Bezeichnung	Einheit	2013	2014	2015	2015 Anzahl der Unternehmen	
1	2	3	4	5	6	7	
	Blankstahl						
	Stäbe und Vollprofile, kaltgezogen aus nicht legiertem Stahl						
2431 10 100	- aus nicht legiertem Automatenstahl, nur kalthergestellt oder nur kaltfertiggestellt	t	*	149 386	150 024	141 858	8
	darunter zum Absatz bestimmt	t		149 386	150 024	141 858	8
		1000 EUR		145 601	151 138	137 914	
2431 10 200	- aus nicht legiertem Stahl, mit einem Kohlenstoffgehalt von weniger als 0,25 GHT, nur kalthergestellt oder kaltfertiggestellt, mit quadratischem oder anderem als rechteckigem Querschnitt (ohne solche aus Automatenstahl)	t	*	330 242	352 120	336 540	11
	darunter zum Absatz bestimmt	t		330 242	352 120	336 540	11
		1000 EUR		308 158	307 491	269 759	
2431 10 300	- Flachstahl aus nicht legiertem Stahl, mit einem Kohlenstoffgehalt von weniger als 0,25 GHT	t	*	.	.	.	3
	darunter zum Absatz bestimmt	t		.	.	.	3
		1000 EUR		.	.	50 855	
2431 10 400	- Stabstahl aus nicht legiertem Stahl, kalthergestellt oder kaltfertiggestellt oder warmhergestellt und weitergehend bearbeitet, a.n.g. (ohne warmgewalzt, warmgezogen oder warmstranggepresst, nur plattierte und geschmiedete Erzeugnisse)	t	*	.	.	.	2
	darunter zum Absatz bestimmt	t		.	.	.	2
		1000 EUR		.	.	.	
	- Anderer Stabstahl, nur kalthergestellt oder nur kaltfertiggestellt, mit einem Kohlenstoffgehalt von 0,25 GHT oder mehr	t	*	.	.	.	
2431 10 501	- - mit einem Kohlenstoffgehalt von 0,25 GHT oder mehr bis unter 0,6 GHT	t	*	88 610	100 973	93 822	11
	darunter zum Absatz bestimmt	t		88 610	100 973	93 822	11
		1000 EUR		115 003	124 586	106 693	
2431 10 503	- - mit einem Kohlenstoffgehalt von 0,6 GHT oder mehr	t	*	2 783	4 732	3 929	6
	darunter zum Absatz bestimmt	t		2 783	4 732	3 929	6
		1000 EUR		4 721	5 940	4 863	
2431 10 600	- Profile aus unlegiertem Stahl (ohne solche aus flachgewalzten Erzeugnissen und profilierte Bleche)	t	*	.	.	.	7
	darunter zum Absatz bestimmt	t		172 169	177 159	172 715	7
		1000 EUR		116 253	117 225	108 912	
	Stäbe und Vollprofile, kaltgezogen, aus legiertem Stahl (ohne nicht rostendem Stahl)						
2431 20 100	- Stäbe und Flachstahl aus Schnellarbeitsstahl und Mangan-Siliciumstahl	t	*	.	.	.	2
	darunter zum Absatz bestimmt	t		.	.	.	2
		1000 EUR		.	.	.	
	- Stäbe und Flachstahl aus anderem legierten Stahl, nicht plattiert, überzogen oder bearbeitet						
2431 20 200	- - aus Wälzlagerstahl	t	*	17 635	16 159	15 599	4
	darunter zum Absatz bestimmt	t		17 635	16 159	15 599	4
		1000 EUR		22 665	15 440	15 859	
2431 20 300	- - aus Werkzeugstahl	t	*	.	.	.	5
	darunter zum Absatz bestimmt	t		21 761	22 132	21 674	5
		1000 EUR		55 771	66 689	67 899	
2431 20 400	- - aus anderem legierten Stahl	t	*	179 214	240 275	.	12
	darunter zum Absatz bestimmt	t		179 214	240 275	225 204	12
		1000 EUR		179 139	232 429	211 686	
2431 20 500	- Profilstäbe, nur kalthergestellt oder nur kaltfertiggestellt, aus anderem legierten Stahl (ohne nichtrostenden Stahl)	t	*	23 239	25 762	25 261	5
	darunter zum Absatz bestimmt	t		23 239	25 762	25 261	5
		1000 EUR		39 780	45 186	42 367	
2431 30 000	Stäbe und Vollprofile, kaltgezogen, aus nicht rostendem Stahl	t	*	50 989	53 708	53 545	11
	darunter zum Absatz bestimmt	t		50 989	53 708	53 545	11
		1000 EUR		188 556	204 565	209 973	

Melde-Nr.	Bezeichnung	Einheit	2013	2014	2015	2015 Anzahl der Unternehmen
1	2	3	4	5	6	7
	Kaltgewalzte Flacherzeugnisse, aus Stahl, nicht überzogen, mit einer Breite von weniger als 600 mm					
	- Kaltgewalzter Bandstahl, Kaltband, aus Stahl, mit einer Breite von weniger als 600 mm					
2432 10 110	- - Kaltgewalzter Bandstahl, aus unlegiertem Stahl, mit einem Kohlenstoffgehalt von weniger als 0,25 GHT (ohne Elektroband), durch Längsteilen hergestellt darunter zum Absatz bestimmt	t t 1000 EUR	* . 1 077 869 965 622	. . 1 061 112 921 132	. . 1 036 389 863 475	18 18
2432 10 120	- - Kaltband, mit einer Breite von weniger als 600 mm, aus unlegiertem Stahl, mit einem Kohlenstoffgehalt von 0,25 GHT oder mehr bis unter 0,6 GHT darunter zum Absatz bestimmt	t t 1000 EUR	* . 372 965 372 965 396 208	. . 388 650 388 650 407 940	. . 379 624 379 624 389 726	16 16
2432 10 140	- - Kaltband, mit einer Breite von weniger als 600 mm, aus unlegiertem Stahl, mit einem Kohlenstoffgehalt von 0,6 GHT oder mehr darunter zum Absatz bestimmt	t t 1000 EUR	* . 288 595 288 595 404 127	. . 281 912 281 912 393 485	. . 277 898 277 898 382 710	13 13
2432 10 160	- - Kaltband, mit einer Breite von weniger als 600 mm, aus anderem legierten Stahl (ohne nichtrostenden Stahl und Elektroband) darunter zum Absatz bestimmt	t t 1000 EUR	* . 111 844 111 844 159 714	. . 109 455 109 455 154 005	. . 92 117 92 117 132 528	8 8
2432 10 180	- - Kaltband, mit einer Breite von weniger als 600 mm, aus nicht rostendem Stahl darunter zum Absatz bestimmt	t t 1000 EUR	* . 66 126 238 750	. . 74 020 285 362	. . 75 586 294 064	13 12
	- Kaltgewalztes Spaltband, kaltgewalztes Elektroband und kaltgewalztes Elektrosplattband, mit einer Breite von weniger als 600 mm, durch Längsteilen hergestellt					
2432 10 220	- - Kaltgewalztes Spaltband aus unlegiertem und legiertem Stahl (ohne nicht rostenden Stahl und ohne Elektroband), mit einer Breite von weniger als 600 mm darunter zum Absatz bestimmt	t t 1000 EUR	* . 142 266 127 234	. . 158 684 138 552	. . 153 895 132 324	13 13
2432 10 250	- - Elektrobänder, aus nicht legiertem Stahl (ohne nichtrostenden Stahl), nur kaltgewalzt, mit einem Kohlenstoffgehalt von weniger als 0,25 GHT, mit einer Breite von weniger als 600 mm, weder plattiert noch überzogen darunter zum Absatz bestimmt	t t 1000 EUR	*	1 1
2432 10 280	- - Kaltspaltband, aus nicht rostendem Stahl, mit einer Breite von weniger als 600 mm darunter zum Absatz bestimmt	t t 1000 EUR	* . 186 502 186 502 421 624	. . 172 087 172 087 461 036	. . 145 597 145 597 410 646	6 6
	- Flachgewalzte Erzeugnisse aus legiertem, anderen als nicht rostendem Stahl, mit einer Breite von weniger als 600 mm, warm- oder kaltgewalzt					
2432 10 300	- - Elektrolytisch verzinkt (ohne Erzeugnisse aus Schnellarbeitsstahl oder aus Silicium-Elektrostahl) darunter zum Absatz bestimmt	t t 1000 EUR	* . . 31 244	. . . 29 944	. . . 29 018	4 4
2432 10 400	- - Anders verzinkt (ohne elektrolytisch verzinkte Erzeugnisse sowie Erzeugnisse aus Schnellarbeitsstahl oder aus Silicium-Elektrostahl) darunter zum Absatz bestimmt	t t 1000 EUR	*	3 3
2432 10 500	- - Warm- oder kaltgewalzt und weitergehend bearbeitet (ohne verzinkte Erzeugnisse sowie Erzeugnisse aus Schnellarbeitsstahl oder aus Silicium-Elektrostahl) darunter zum Absatz bestimmt	t t 1000 EUR	* . 129 819 129 819 109 956	. . 147 957 147 957 120 662	. . 138 068 138 068 111 730	7 7

3 Produktion nach Güterarten - Deutschland

Melde-Nr.	Bezeichnung	Einheit	2013	2014	2015	2015 Anzahl der Unternehmen
1	2	3	4	5	6	7
2432 20 100	Kaltgewalzte Flacherzeugnisse, aus Stahl, plattiert oder überzogen, mit einer Breite von weniger als 600 mm - Plattiertes Kaltband, aus unlegiertem Stahl, mit einer Breite von weniger als 600 mm darunter zum Absatz bestimmt	t t 1000 EUR	* . 37 545	. . 33 702	. . 26 877	3 3
2432 20 200	- Schmelztauchveredeltes oder elektrolytisch mit Metallen veredeltes Kaltband, aus unlegiertem Stahl, mit einer Breite von weniger als 600 mm darunter zum Absatz bestimmt	t t 1000 EUR	* 53 870	. . 54 102	3 3
2432 20 300	- Organisch oder anorganisch überzogenes Kaltband, aus unlegiertem Stahl, mit einer Breite von weniger als 600 mm darunter zum Absatz bestimmt	t t 1000 EUR	* - .	- - .	- - .	- 2
2432 20 400	- Schmelztauchveredeltes Kaltband, aus unlegiertem Stahl, mit einer Breite von weniger als 600 mm, durch Längsteilen hergestellt darunter zum Absatz bestimmt	t t 1000 EUR	*	2 2
2432 20 500	- Elektrolytisch mit Metallen veredeltes Kaltband, aus unlegiertem Stahl, mit einer Breite von weniger als 600 mm, durch Längsteilen hergestellt darunter zum Absatz bestimmt	t t 1000 EUR	*	2 2
2432 20 600	- Organisch oder anorganisch beschichtetes Kaltband, aus unlegiertem Stahl, mit einer Breite von weniger als 600 mm, durch Längsteilen hergestellt darunter zum Absatz bestimmt	t t 1000 EUR	* 91 078 91 078 129 011	100 523 100 523 141 994	96 473 96 473 136 943	3 3
2433 11 100	Kaltprofile Offene Kaltprofile aus nicht legiertem Stahl - Profile (ohne Oberflächenveredelung), kalthergestellt oder kaltfertiggestellt, aus flachgewalzten Erzeugnissen darunter zum Absatz bestimmt	t t 1000 EUR	* 181 394 181 394 269 858	194 101 194 101 272 603	214 977 214 977 291 274	18 18
2433 11 300	- Profile aus flachgewalzten Erzeugnissen, kalthergestellt, verzinkt oder anders oberflächenveredelt darunter zum Absatz bestimmt	t t 1000 EUR	* 606 208 606 208 675 078	547 675 547 675 556 272	563 421 563 421 541 022	24 24
2433 11 500	- Profile aus Eisen oder nicht legiertem Stahl, kalthergestellt oder kaltfertiggestellt und weitergehend bearbeitet oder geschmiedet oder anders warmhergestellt und weitergehend bearbeitet, a.n.g. (ausgenommen aus flachgewalzten Erzeugnissen) darunter zum Absatz bestimmt	t t 1000 EUR	* - - -	- - -	- - -	- -
2433 12 000	Profile aus flachgewalzten Erzeugnissen, kalthergestellt oder kaltfertiggestellt, aus nicht rostendem Stahl darunter zum Absatz bestimmt	t t 1000 EUR	* 76 152 76 152 134 742	70 508 70 508 133 548	72 731 72 731 139 410	15 15
2433 20 000	Profilierte Bleche darunter zum Absatz bestimmt	t t 1000 EUR	* 18 423 18 423 33 050	18 286 18 286 32 816	20 451 20 451 36 616	6 6
2433 30 000	Sandwich-Platten aus beschichtetem Stahlblech darunter zum Absatz bestimmt	t t 1000 EUR	* - 123 058 316 243	- - 170 354 412 630	- - 181 882 426 145	- 28
2434 11 301	Kaltgezogener Draht Kaltgezogener Draht aus nicht legiertem Stahl - mit einem Kohlenstoffgehalt von weniger als 0,25 GHT - mit einem Querschnitt von 0,80 mm oder mehr, nicht überzogen (blank) darunter zum Absatz bestimmt	t t 1000 EUR	* 1 340 801 670 265 527 146	1 341 893 656 608 509 648	1 374 400 686 545 499 772	35 30

3 Produktion nach Güterarten - Deutschland

Melde-Nr.	Bezeichnung	Einheit	2013	2014	2015	2015 Anzahl der Unternehmen
1	2	3	4	5	6	7
2434 11 302	- - mit einem Querschnitt von 0,80 mm oder mehr, verzinkt und anders überzogen darunter zum Absatz bestimmt	t t 1000 EUR	* . 26 901 29 049	38 867 . 30 183 32 127	. . 31 887 32 915	9 9
2434 11 306	- - mit einem Querschnitt von weniger als 0,80 mm, nicht überzogen (blank) darunter zum Absatz bestimmt	t t 1000 EUR	* . 17 341 .	. . 18 056 .	. . 19 396 .	5 4
2434 11 307	- - mit einem Querschnitt von weniger als 0,80 mm, verzinkt und anders überzogen darunter zum Absatz bestimmt	t t 1000 EUR	*	2 2
2434 11 503	- - nicht überzogen (blank) darunter zum Absatz bestimmt	t t 1000 EUR	* 110 378 101 069 107 813	116 223 108 234 112 856	109 841 102 801 102 844	16 15
2434 11 508	- - verzinkt und anders überzogen darunter zum Absatz bestimmt	t t 1000 EUR	* . 11 940 14 909	. . 8 895 11 390	. . 9 991 12 485	11 10
2434 11 703	- - nicht überzogen (blank) darunter zum Absatz bestimmt	t t 1000 EUR	* 193 800 170 909	. . 210 220 178 369	. . 223 726 184 175	16 16
2434 11 705	- - verzinkt darunter zum Absatz bestimmt	t t 1000 EUR	* 41 270 39 109 51 974	. . 39 411 51 423	. . 37 187 47 478	7 6
2434 11 709	- - anders überzogen darunter zum Absatz bestimmt	t t 1000 EUR	* 35 047 38 910	. . 37 040 38 995	. . 37 291 38 190	6 6
2434 12 000	Kaltgezogener Draht aus nicht rostendem Stahl darunter zum Absatz bestimmt	t t 1000 EUR	* 32 317 31 690 144 462	. . 33 356 149 149	. . 34 217 150 542	11 10
2434 13 001	Kaltgezogener Draht aus anderem legierten Stahl - Schweißdrähte, -bänder und -stäbe, weder umhüllt noch gefüllt darunter zum Absatz bestimmt	t t 1000 EUR	* 73 726 73 726 206 748	70 160 70 160 193 434	69 988 69 988 196 860	6 6
2434 13 009	- Anderer kaltgezogener Draht aus anderem legierten Stahl darunter zum Absatz bestimmt	t t 1000 EUR	* 63 956 113 090	. . 81 522 124 220	. . 80 551 121 873	15 13
2441 10 300	NE-Metalle und Halbzeug daraus Silber (einschl. vergoldetem oder platinisiertem Silber), in Rohform oder als Halbzeug oder Pulver - in Rohform oder als Pulver darunter zum Absatz bestimmt	kg kg 1000 EUR	* 1 380 129 867 870	. . 1 566 926 748 177	. . 1 505 682 704 598	11 10
2441 10 500	- als Halbzeug darunter zum Absatz bestimmt	kg kg 1000 EUR	* 1 766 606 563 890	. . 1 731 539 505 188	. . 1 902 275 597 274	14 14
2441 20 300	Gold (einschl. platinisiertem Gold), in Rohform oder als Halbzeug oder Pulver - in Rohform oder als Pulver darunter zum Absatz bestimmt	kg kg 1000 EUR	* 49 618 1 708 162	. . 1 670 852	. . 1 842 624	8 7
2441 20 500	- als Halbzeug darunter zum Absatz bestimmt	kg kg 1000 EUR	* 69 944 997 090	. . 956 210	. . 1 018 183	14 14
2441 20 700	- Gold zu monetären Zwecken darunter zum Absatz bestimmt	kg kg 1000 EUR	* - - -	- - -	- - -	- -
2441 30 300	Platin, in Rohform oder als Pulver oder als Halbzeug - in Rohform oder als Pulver darunter zum Absatz bestimmt	kg kg 1000 EUR	* 62 425 340 079	. . 247 102	. . 262 340	7 6
2441 30 500	- als Halbzeug darunter zum Absatz bestimmt	kg kg 1000 EUR	* . 366 346	. . 359 357	. . 347 086	10 10
2441 30 700	- Katalysatoren in Form von Geweben oder Gittern, aus Platin darunter zum Absatz bestimmt	kg kg 1000 EUR	* - . .	- . . .	- . . .	- 1
2441 40 000	Goldplattierungen auf unedlen Metallen oder auf Silber, in Rohform oder als Halbzeug darunter zum Absatz bestimmt	kg kg 1000 EUR	* 1 005 964 50 103	. . 908 403 44 530	. . 887 845 42 370	6 6

3 Produktion nach Güterarten - Deutschland

Melde-Nr.	Bezeichnung	Einheit	2013	2014	2015	2015 Anzahl der Unternehmen
1	2	3	4	5	6	7
	Silberplattierungen auf unedlen Metallen; Platinplattierungen auf unedlen Metallen, auf Silber oder auf Gold, in Rohform oder als Halbzeug					
2441 50 300	- Silberplattierungen auf unedlen Metallen, in Rohform oder als Halbzeug	kg	*	.	.	4
	darunter zum Absatz bestimmt	kg	35 209	.	31 936	4
		1000 EUR	.	.	.	
2441 50 500	- Platinplattierungen auf unedlen Metallen, auf Silber oder auf Gold, in Rohform oder als Halbzeug	kg	*	.	.	2
	darunter zum Absatz bestimmt	kg	.	.	.	2
		1000 EUR	.	.	.	
	Aluminium und Halbzeug daraus					
	Aluminium in Rohform, Aluminiumlegierungen					
2442 11 300	- Nicht legiertes Aluminium in Rohform	t	*	.	455 217	8
	darunter zum Absatz bestimmt	t	310 729	.	.	7
		1000 EUR	543 136	.	.	
2442 11 530	- - Aluminiumlegierungen	t	*	.	.	7
	- - Primäraluminium	t	271 365	313 633	340 168	6
	darunter zum Absatz bestimmt	t	419 020	481 788	609 687	
		1000 EUR	.	.	.	
2442 11 550	- - Sekundäraluminium	t	*	998 480	1 092 247	13
	darunter zum Absatz bestimmt	t	809 099	871 876	940 060	13
		1000 EUR	906 427	977 745	1 148 780	
2442 12 000	Aluminiumoxid (ohne künstlichen Korund)	t	*	.	.	11
	darunter zum Absatz bestimmt	t	998 088	1 024 848	1 048 178	11
		1000 EUR	323 990	340 952	385 510	
2442 21 000	Halbzeug aus Aluminium	t	*	.	.	6
	Pulver und Flitter, aus Aluminium	t	18 644	31 885	28 076	5
	darunter zum Absatz bestimmt	t	193 819	198 400	188 173	
		1000 EUR	.	.	.	
2442 22 300	Stangen (Stäbe) und Profile, aus Aluminium	t	*	.	.	7
	- aus nicht legiertem Aluminium	t	2 725	1 904	1 718	7
	darunter zum Absatz bestimmt	t	13 214	9 421	8 728	
		1000 EUR	.	.	.	
2442 22 500	- aus Aluminiumlegierungen	t	*	542 356	576 760	45
	darunter zum Absatz bestimmt	t	503 460	535 621	505 473	44
		1000 EUR	1 890 750	1 996 963	2 100 030	
2442 23 300	Draht aus Aluminium	t	*	31 212	30 843	7
	- aus nicht legiertem Aluminium	t	37 749	43 226	45 679	4
	darunter zum Absatz bestimmt	t	.	.	.	3
		1000 EUR	.	.	.	3
		1000 EUR	.	.	.	
2442 24 300	Bleche und Bänder aus Aluminium, mit einer Dicke von mehr als 0,2 mm	t	*	.	.	13
	- aus nicht legiertem Aluminium	t	1 060 390	1 059 182	1 004 347	13
	darunter zum Absatz bestimmt	t	1 637 373	1 606 689	1 702 601	
		1000 EUR	.	.	.	
2442 24 500	- aus Aluminiumlegierungen	t	*	1 828 932	1 927 093	21
	darunter zum Absatz bestimmt	t	2 772 401	2 891 779	2 002 696	20
		1000 EUR	.	.	.	
2442 25 000	Folien und dünne Bänder, aus Aluminium (auch bedruckt oder auf Papier, Pappe, Kunststoff o.ä. Unterlagen), mit einer Dicke (ohne Unterlage) von 0,2 mm oder weniger	t	*	298 452	296 738	21
	darunter zum Absatz bestimmt	t	298 452	296 738	293 951	21
		1000 EUR	1 424 540	1 413 764	1 444 290	
2442 26 300	Rohre aus Aluminium; Rohrform-, Rohrverschluss- und Rohrverbindungsstücke, aus Aluminium	t	*	442	.	5
	- Rohre aus nicht legiertem Aluminium	t	442	.	.	5
	darunter zum Absatz bestimmt	t	.	.	.	
		1000 EUR	.	.	.	
2442 26 500	- Rohre aus Aluminiumlegierungen	t	*	26 494	25 973	12
	darunter zum Absatz bestimmt	t	26 494	25 973	25 475	12
		1000 EUR	144 561	135 335	138 547	
2442 26 700	- Rohrform-, Rohrverschluss- und Rohrverbindungsstücke, aus Aluminium	t	*	.	.	10
	darunter zum Absatz bestimmt	t	369	267	251	8
		1000 EUR	7 362	6 822	6 307	

3 Produktion nach Güterarten - Deutschland

Melde-Nr.	Bezeichnung	Einheit		2013	2014	2015	2015 Anzahl der Unternehmen
1	2	3		4	5	6	7
2443 11 300	Blei, Zink und Zinn, in Rohform Blei, in Rohform - raffiniert	t	*	318 980	315 908	297 393	6
	darunter zum Absatz bestimmt	t		318 980	315 908	297 393	6
		1000 EUR		535 938	510 969	452 378	
2443 11 500	- mit Antimon	t	*	33 378	23 816	40 551	3
	darunter zum Absatz bestimmt	t		33 378	23 816	40 551	3
		1000 EUR		58 708	42 707	72 089	
2443 11 900	- Anderes Blei (z.B. Werkblei)	t	*	.	.	.	5
	darunter zum Absatz bestimmt	t		.	.	.	5
		1000 EUR		.	.	.	
2443 12 300	Zink, in Rohform - raffiniert	t	*	.	.	.	3
	darunter zum Absatz bestimmt	t		.	.	.	3
		1000 EUR		.	.	.	
2443 12 500	- in Rohform, Zinklegierungen	t	*	95 464	105 968	164 230	9
	darunter zum Absatz bestimmt	t		95 464	105 968	164 230	9
		1000 EUR		131 854	171 079	286 383	
2443 13 300	Zinn, in Rohform - nichtlegiert	t	*	-	-	-	-
	darunter zum Absatz bestimmt	t		-	-	-	-
		1000 EUR		-	-	-	
2443 13 500	- Zinnlegierungen	t	*	.	.	.	4
	darunter zum Absatz bestimmt	t		.	.	.	4
		1000 EUR		.	.	.	
2443 21 000	Halbzeug aus Blei, Zink und Zinn Platten, Bleche, Bänder und Folien aus Blei; Pulver und Flitter, aus Blei	t	*	64 819	60 546	58 341	6
	darunter zum Absatz bestimmt	t		64 819	60 546	58 341	6
		1000 EUR		97 283	88 216	87 534	
2443 22 000	Staub, Pulver und Flitter, aus Zink	t	*	89 254	86 117	.	5
	darunter zum Absatz bestimmt	t		89 254	86 117	.	5
		1000 EUR		56 351	65 639	58 654	
2443 23 000	Stangen (Stäbe), Profile, Draht, Bleche, Bänder und Folien, aus Zink	t	*	.	.	.	7
	darunter zum Absatz bestimmt	t		90 756	90 876	91 746	7
		1000 EUR		265 113	277 205	296 501	
2443 24 000	Stangen (Stäbe), Profile und Draht, aus Zinn	t	*	.	.	.	3
	darunter zum Absatz bestimmt	t		.	.	.	3
		1000 EUR		.	.	.	
2444 11 000	Kupfer und Halbzeug daraus Kupfer in Rohform; Kupfermatte; Zementkupfer (gefälltes Kupfer) Kupfermatte; Zementkupfer (gefälltes Kupfer)	t	*	-	-	-	-
	darunter zum Absatz bestimmt	t		-	-	-	-
		1000 EUR		-	-	-	
2444 12 000	Nicht raffiniertes Kupfer; Kupfer- anoden zum elektrolytischen Raffinieren	t	*	.	.	.	1
	darunter zum Absatz bestimmt	t		.	.	.	1
		1000 EUR		.	.	.	
2444 13 300	Raffiniertes Kupfer und Kupfer- legierungen, in Rohform; Kupfer- vorlegierungen	t	*	.	.	.	3
	- Raffiniertes Kupfer in Rohform (z.B. Kathoden, Drahtbarren, Knüppel)	t		.	.	.	2
	darunter zum Absatz bestimmt	t		.	.	.	
		1000 EUR		.	.	.	
2444 13 700	- Kupferlegierungen, in Rohformen; Kupferlegierungen	t	*	.	.	.	7
	darunter zum Absatz bestimmt	t		48 425	50 969	29 439	7
		1000 EUR		263 054	264 775	.	
2444 21 000	Halbzeug aus Kupfer und Kupfer- legierungen	t	*	11 522	12 723	11 859	6
	Pulver und Flitter, aus Kupfer und Kupferlegierungen	t		11 522	12 723	11 859	6
	darunter zum Absatz bestimmt	1000 EUR		124 245	127 609	122 658	
2444 22 000	Stangen (Stäbe) und Profile, aus Kupfer und Kupferlegierungen	t	*	.	.	.	18
	darunter zum Absatz bestimmt	t		239 339	258 866	260 846	18
		1000 EUR		777 806	807 028	857 761	
2444 23 300	Draht aus Kupfer und Kupfer- legierungen	t	*	.	.	.	16
	- aus raffiniertem Kupfer, mit einer größten Querschnittsabmessung von mehr als 6 mm; Draht aus Kupfer- legierungen	t		625 977	668 365	652 427	16
	darunter zum Absatz bestimmt	1000 EUR		1 714 221	1 777 601	1 758 398	

3 Produktion nach Güterarten - Deutschland

Melde-Nr.	Bezeichnung	Einheit	2013	2014	2015	2015 Anzahl der Unternehmen
1	2	3	4	5	6	7
2444 23 500	- aus raffiniertem Kupfer, mit einer größten Querschnittsabmessung von mehr als 0,5 mm bis 6 mm darunter zum Absatz bestimmt	t t 1000 EUR	* 123 916 94 390 328 068	164 331 92 776 278 607	157 579 85 529 244 021	17 16
2444 23 700	- aus raffiniertem Kupfer, mit einer größten Querschnittsabmessung von 0,5 mm oder weniger darunter zum Absatz bestimmt	t t 1000 EUR	* . . . 26 356 107 787	56 681 26 396 89 192	50 908 19 575 60 472	16 15
2444 24 000	Bleche und Bänder, aus Kupfer und Kupferlegierungen, mit einer Dicke von mehr als 0,15 mm darunter zum Absatz bestimmt	t t 1000 EUR	* 570 208 555 801 2 210 857	579 071 568 310 2 051 400	632 142 622 375 2 448 704	25 25
2444 25 000	Folien und dünne Bänder, aus Kupfer und Kupferlegierungen (auch bedruckt oder auf Papier, Pappe, Kunststoff o.ä. Unterlagen), mit einer Dicke (ohne Unterlage) von 0,15 mm oder weniger darunter zum Absatz bestimmt	t t 1000 EUR	* 20 634 20 634 162 567	21 548 21 548 166 496	13 567 13 567 98 756	8 8
2444 26 300	Rohre, Rohrform-, Rohrverschluss- und Rohrverbindungsstücke, aus Kupfer und Kupferlegierungen - Rohre darunter zum Absatz bestimmt	t t 1000 EUR	* 204 720 191 185 1 100 490	197 074 185 167 1 032 060	194 787 182 928 986 465	19 19
2444 26 500	- Rohrform-, Rohrverschluss- und Rohrverbindungsstücke darunter zum Absatz bestimmt	t t 1000 EUR	* . . . 132 704 127 994 125 283	15 14
2445 11 000	Sonstige NE-Metalle und Halbzeug daraus Nickelmatte u.a. Zwischenerzeugnisse der Nickelmetallurgie; Nickel in Rohform Nickel in Rohform darunter zum Absatz bestimmt	t t 1000 EUR	* . . . 2 938 37 785 3 064 42 721 2 555 33 232	5 4
2445 12 000	Nickelmatte, Nickeloxidsinter u.a. Zwischenerzeugnisse der Nickelmetallurgie darunter zum Absatz bestimmt	t t 1000 EUR	*	1 1
2445 21 000	Halbzeug aus Nickel und Nickellegierungen Pulver und Flitter, aus Nickel und Nickellegierungen darunter zum Absatz bestimmt	t t 1000 EUR	*	1 1
2445 22 000	Stangen (Stäbe), Profile und Draht, aus Nickel und Nickellegierungen darunter zum Absatz bestimmt	t t 1000 EUR	* 15 873 15 873 343 977	15 910 15 910 320 628	15 813 15 813 319 961	16 16
2445 23 000	Bleche, Bänder und Folien, aus Nickel und Nickellegierungen darunter zum Absatz bestimmt	t t 1000 EUR	* . . . 22 727 351 131 25 503 366 377 26 429 466 264	9 9
2445 24 000	Rohre, Rohrform-, Rohrverschluss- und Rohrverbindungsstücke, aus Nickel und Nickellegierungen darunter zum Absatz bestimmt	t t 1000 EUR	* 126 505 39 692	1 606 1 606 48 304	9 9
2445 30 130	Sonstige NE-Metalle und Erzeugnisse daraus; Cermets; Abfälle und Schrott - Wolfram; Pulver, Stangen (Stäbe), Profile, Bleche aus Wolfram; Molybdän und Waren daraus - - Wolfram (ohne Abfälle und Schrott); Pulver aus Wolfram; Stangen (Stäbe), Profile, Bleche, Bänder, Folien und Draht aus Wolfram darunter zum Absatz bestimmt	t t 1000 EUR	* . . . 1 248 86 077 1 218 85 103 1 174 78 180	8 8
2445 30 170	- - Molybdän und Waren daraus (ohne Abfälle und Schrott) darunter zum Absatz bestimmt	t t 1000 EUR	* . . . 1 026 34 121 1 366 46 876 1 329 43 862	9 9
2445 30 230	- Tantal, Magnesium, Waren daraus; Cobaltmatte, Cobalt und Waren daraus - - Tantal und Waren daraus (ohne Abfälle und Schrott) darunter zum Absatz bestimmt	t t 1000 EUR	* 77 77 35 075	188 188 60 051	228 228 82 894	6 6
2445 30 250	- - Magnesium und Waren daraus (ohne Abfälle und Schrott) darunter zum Absatz bestimmt	t t 1000 EUR	* 16 036 77 854	16 460 77 639	18 795 82 389	7 7

3 Produktion nach Güterarten - Deutschland

Melde-Nr.	Bezeichnung	Einheit	2013	2014	2015	2015 Anzahl der Unternehmen
1	2	3	4	5	6	7
2445 30 270	- - Cobaltmatte und andere Zwischen- erzeugnisse der Cobalt- metallurgie; Cobalt und Waren daraus (ohne Abfälle und Schrott)	t	.	.	.	7
	darunter zum Absatz bestimmt	t	467	675	741	6
		1000 EUR	47 256	60 626	67 247	
2445 30 300	- Bismut und Waren daraus, einschl. Abfälle und Schrott, Cadmium in Rohform und Waren daraus (ohne Abfälle und Schrott)	t	.	.	.	3
	darunter zum Absatz bestimmt	t	.	.	.	3
		1000 EUR	1 303	1 400	1 570	
2445 30 430	- Titan und Waren daraus (ohne Abfälle und Schrott)	t	.	.	.	13
	darunter zum Absatz bestimmt	t	3 565	2 933	2 886	13
		1000 EUR	158 172	143 465	158 253	
2445 30 470	- Zirconium und Waren daraus (ohne Abfälle und Schrott); Antimon und Waren daraus (ohne Abfälle und Schrott)	t	.	.	.	4
	darunter zum Absatz bestimmt	t	54	.	.	4
		1000 EUR	9 030	.	.	
2445 30 550	- Mangan, Beryllium, Chrom etc., Cermets, Waren daraus - - Beryllium, Chrom, Germanium, Vanadium, Gallium, Hafnium, Indium, Niob, Rhenium, thallium, Waren daraus, a.n.g.; Abfälle und Schrott von diesen Metallen (ohne Abfälle und Schrott von Chrom, Beryllium und Thallium)	t	1 173	1 173	1 454	10
	darunter zum Absatz bestimmt	t	1 173	1 173	1 454	10
		1000 EUR	57 106	65 576	73 978	
2445 30 570	- - Cermets und Waren daraus (einschl. Abfälle und Schrott), a.n.g.; Mangan und Waren daraus (einschl. Abfälle und Schrott), a.n.g.	t	.	.	.	5
	darunter zum Absatz bestimmt	t	.	3 817	3 054	5
		1000 EUR	.	.	.	
2446 10 000	Kernbrennstoffe Natürliches Uran und seine Verbindungen; Legierungen, Dispersionen (einschl. Cermets), keramische Erzeugnisse und Mischungen, die na- türliches Uran oder Verbind. von natürlichem Uran enthalten	kg	-	-	-	-
	darunter zum Absatz bestimmt	kg	-	-	-	-
		1000 EUR	-	-	-	
2446 99 000	An Nachunternehmer vergebene Arbeiten bei der Herstellung von Kernbrennstoffen	1000 EUR	-	-	-	
2451 11 100	Gießereierzeugnisse Eisengießereierzeugnisse Teile aus Temperguss - für Straßenfahrzeuge und Maschinenbauerzeugnisse	t	.	.	.	2
	darunter zum Absatz bestimmt	t	.	.	.	2
		1000 EUR	.	.	.	
2451 11 900	- für sonstige Verwendungszwecke	t	.	.	.	7
	darunter zum Absatz bestimmt	t	.	26 538	24 506	7
		1000 EUR	.	74 013	69 324	
2451 12 100	Teile aus Gusseisen mit Kugelgraphit - für Straßenfahrzeuge	t	646 011	667 052	674 472	26
	darunter zum Absatz bestimmt	t	646 011	667 052	674 472	26
		1000 EUR	1 076 325	1 101 715	1 080 007	
2451 12 200	- Wellen, Lagerschalen	t	.	.	.	5
	darunter zum Absatz bestimmt	t	.	20 712	11 624	5
		1000 EUR	41 195	29 832	19 048	
2451 12 400	- für Motoren und Antriebselemente	t	30 088	33 461	35 196	20
	darunter zum Absatz bestimmt	t	27 134	30 353	31 871	18
		1000 EUR	68 271	73 559	73 298	
2451 12 500	- für sonstige Maschinenbau- erzeugnisse	t	376 065	396 475	410 525	70
	darunter zum Absatz bestimmt	t	355 105	374 638	391 977	68
		1000 EUR	768 397	786 460	824 785	
2451 12 900	- für sonstige Verwendungszwecke	t	302 294	322 690	310 800	50
	darunter zum Absatz bestimmt	t	290 640	305 035	293 013	47
		1000 EUR	536 277	541 990	526 614	
2451 13 100	Teile aus nicht verformbarem Gusseisen (Eisenguss) - für Straßenfahrzeuge	t	.	.	.	22
	darunter zum Absatz bestimmt	t	843 376	871 322	872 140	22
		1000 EUR	1 228 193	1 246 316	1 231 748	

3 Produktion nach Güterarten - Deutschland

Melde-Nr.	Bezeichnung	Einheit	2013	2014	2015	2015 Anzahl der Unternehmen
1	2	3	4	5	6	7
2451 13 200	- Wellen, Lagerschalen darunter zum Absatz bestimmt	t t 1000 EUR	*	2 2
2451 13 400	- für Motoren und Antriebselemente darunter zum Absatz bestimmt	t t 1000 EUR	* 567 402 549 643 823 710	577 431 557 430 815 674	571 934 551 270 795 381	31 28
2451 13 500	- für sonstige Maschinenbau- erzeugnisse darunter zum Absatz bestimmt	t t 1000 EUR	* 430 809 312 548 608 217	415 964 304 783 584 876	400 872 294 592 549 046	88 84
2451 13 900	- für sonstige Verwendungszwecke darunter zum Absatz bestimmt	t t 1000 EUR	* 320 468 284 577 536 224	342 171 284 066 532 873	350 559 285 650 509 888	56 53
2451 20 000	Rohre und Hohlprofile, aus Gusseisen darunter zum Absatz bestimmt	t t 1000 EUR	* 167 341 167 341 190 416	164 087 164 087 186 437	157 466 157 466 183 926	3 3
2451 30 300	- aus nicht verformbarem Gusseisen darunter zum Absatz bestimmt	t t 1000 EUR	* 42 872 42 872 60 718	41 484 41 484 54 943	50 914 50 914 61 956	5 5
2451 30 500	- aus verformbarem Gusseisen darunter zum Absatz bestimmt	t t 1000 EUR	* 10 079 10 079 .	10 157 10 157 37 471	. . .	3 3
2452 10 100	Stahlgießereierzeugnisse Teile aus Stahlguss - für Straßenfahrzeuge darunter zum Absatz bestimmt	t t 1000 EUR	* 8 005 8 005 154 748	9 938 9 938 197 020	12 372 12 372 223 447	10 10
2452 10 300	- Lagerschalen darunter zum Absatz bestimmt	t t 1000 EUR	* - - -	- - -	- - -	- -
2452 10 400	- für Motoren und Antriebselemente darunter zum Absatz bestimmt	t t 1000 EUR	*	5 5
2452 10 500	- für sonstige Maschinenbau- erzeugnisse darunter zum Absatz bestimmt	t t 1000 EUR	* 39 964 33 082 302 466	38 138 30 265 267 439	34 278 24 764 237 049	26 26
2452 10 900	- für sonstige Erzeugnisse darunter zum Absatz bestimmt	t t 1000 EUR	* . 61 685 728 168	. 60 666 707 315	. 61 433 703 897	36 34
2452 20 000	Rohre aus Stahlschleuderguss darunter zum Absatz bestimmt	t t 1000 EUR	* - - -	- - -	- - -	- -
2452 30 000	Rohre, Rohrform-, Rohrverschluss- und Rohrverbindungsstücke, aus Gusstahl darunter zum Absatz bestimmt	t t 1000 EUR	*	1 1
2453 10 100	Leichtmetallgießereierzeugnisse Teile aus Leichtmetallguss - für Straßenfahrzeuge darunter zum Absatz bestimmt	t t 1000 EUR	* 586 135 407 818 2 537 048	648 016 448 581 2 744 963	668 205 453 227 2 918 431	80 71
2453 10 200	- Wellen, Lagerschalen darunter zum Absatz bestimmt	t t 1000 EUR	* . 986 7 813	. 1 709 13 178	. 1 654 14 689	8 8
2453 10 400	- für Motoren und Antriebselemente darunter zum Absatz bestimmt	t t 1000 EUR	* 224 724 137 403 905 403	238 558 140 679 923 819	247 546 141 887 973 995	55 46
2453 10 500	- für sonstige Maschinenbau- erzeugnisse darunter zum Absatz bestimmt	t t 1000 EUR	* 26 756 20 720 234 315	26 425 20 638 253 425	23 033 16 466 234 634	67 65
2453 10 900	- für sonstige Verwendungszwecke darunter zum Absatz bestimmt	t t 1000 EUR	* 139 112 92 698 862 210	141 702 93 737 881 862	261 490 213 104 941 390	135 128
2454 10 100	Buntmetall-/Schwermetallgießerei- erzeugnisse Teile aus Buntmetall-/ Schwermetallguss - für Straßenfahrzeuge darunter zum Absatz bestimmt	t t 1000 EUR	* . 11 036 81 418	. . 90 966	20 298 . 92 535	15 14
2454 10 200	- Wellen, Lagerschalen darunter zum Absatz bestimmt	t t 1000 EUR	*	4 3

3 Produktion nach Güterarten - Deutschland

Melde-Nr.	Bezeichnung	Einheit	2013	2014	2015	2015 Anzahl der Unternehmen
1	2	3	4	5	6	7
2454 10 400	- für Motoren und Antriebselemente darunter zum Absatz bestimmt	t t	* 284	306 306	261 261	7 7
		1000 EUR	.	.	.	
2454 10 500	- für sonstige Maschinenbau- erzeugnisse darunter zum Absatz bestimmt	t t	* 39 969 3 947	44 488 5 731	52 260 12 888	42 32
		1000 EUR	51 272	67 799	140 014	
2454 10 900	- für sonstige Verwendungszwecke darunter zum Absatz bestimmt	t t	* 51 481 47 002	52 173 48 265	52 841 49 109	86 80
		1000 EUR	495 488	496 456	504 222	

Melde-Nr.	Bezeichnung	Einheit	2013	2014	2015	2015 Anzahl der Unternehmen
1	2	3	4	5	6	7
	Metallerzeugnisse					
	Stahl- und Leichtmetallbauerzeugnisse					
	Metallkonstruktionen					
	Vorgefertigte Gebäude aus Eisen, Stahl oder Aluminium					
	- Vorgefertigte Gebäude aus Eisen oder Stahl					
2511 10 303	- - Hallen ohne Einbauten	m ² t 1000 EUR	4 031 810 278 560 511 937	4 695 711 208 257 481 292	5 348 724 225 152 479 117	83 83
2511 10 305	- - Hallen mit Einbauten	m ² t 1000 EUR	1 607 621 63 939 194 967	1 726 505 66 471 172 652	1 534 224 59 792 178 530	23 23
2511 10 307	- - Stahl-Profilblech-Garagen; Gartenhäuser u.ä. Fertigteilbauten, aus Stahlblech	m ² t 1000 EUR	628 396 21 046 75 619	597 700 19 709 75 001	608 098 11 154 84 782	9 9
2511 10 309	- - Andere Fertigteilbauten und bewohnbare Container	m ² t 1000 EUR	689 526 95 926 488 999	772 531 96 953 537 761	895 155 113 816 614 952	35 35
2511 10 500	- Vorgefertigte Gebäude aus Aluminium	m ² t 1000 EUR	29 122 3 156 20 939	22 465 2 431 23 757	18 608 2 452 18 711	10 10
	Andere Konstruktionen und Konstruktionsteile, aus Metall					
	Brücken und Brückenelemente, aus Eisen oder Stahl					
2511 21 003	- Verkehrsbrücken und Teile dafür	t 1000 EUR	64 826 184 470	74 253 216 396	59 110 179 879	35
2511 21 005	- Signal-, Rohr- und Kabelbrücken	t 1000 EUR	1 421 5 528	5 245 11 819	1 691 5 910	11
2511 22 000	Türme und Gittermaste, aus Eisen oder Stahl	t 1000 EUR	392 411 817 104	295 025 546 379	299 691 481 946	33
	Andere Konstruktionen und Konstruktionsteile, vorgearbeitete Bleche, Stäbe, Profile u. dgl., aus Eisen, Stahl oder Aluminium					
	- Gerüst-, Schalungs- oder Stützmaterial, aus Eisen oder Stahl					
2511 23 103	- - Strebaubau (z.B. Grubenstempel; ohne schreitenden hydraulischen Grubenausbau) und Zubehör	t 1000 EUR	. .	2 397 15 275	2 065 14 930	4
2511 23 105	- - Streckenausbau (z.B. Streckenbögen) und Zubehör	t 1000 EUR	80 821 74 540	75 246 69 677	55 875 57 617	9
2511 23 107	- - Anderes Gerüst-, Schalungs- oder Stützmaterial, aus Eisen oder Stahl	t 1000 EUR	192 923 443 553	199 296 481 589	204 945 512 772	55
2511 23 300	- Schützen, Wehre u.a. Konstruktionen für den Wasserbau, aus Eisen oder Stahl	t 1000 EUR	23 839 59 137	24 363 53 102	24 970 51 632	33
2511 23 500	- Rollläden und andere Konstruktionen und Konstruktionsteile, ausschließlich oder hauptsächlich aus Stahlblech	t 1000 EUR	684 945 1 735 203	686 768 1 724 460	667 924 1 738 139	278
	- Andere Konstruktionen und zu Konstruktionszwecken vorgearbeitete Stäbe, Profile u. dgl. aus Eisen oder Stahl					
	- - Skelettkonstruktionen, Stütz- und Trägerkonstruktionen für den Anlagenbau sowie für andere Zwecke aus Eisen oder Stahl					
2511 23 611	- - - Skelettkonstruktionen für Hallen (z.B. Produktions-, Lager-, Fertigungs-, Freizeithallen)	t 1000 EUR	298 347 624 876	281 225 615 371	296 723 619 003	136
2511 23 612	- - - Skelettkonstruktionen für Büro-, Amts- und Anstaltsgebäude	t 1000 EUR	7 559 21 189	12 922 30 174	11 446 26 914	20
2511 23 613	- - - Skelettkonstruktionen für andere Gebäude (z.B. Bahnhöfe, Flughäfen)	t 1000 EUR	81 178 264 784	81 195 257 984	80 389 257 757	64

3 Produktion nach Güterarten - Deutschland

Melde-Nr.	Bezeichnung	Einheit	2013	2014	2015	2015 Anzahl der Unternehmen
1	2	3	4	5	6	7
2511 23 614	- - - Stütz- und Trägerkonstruktionen für den Anlagenbau (z.B. für Raffinerien, chemische Industrien, Hütten- und Kraftwerke)	t 1000 EUR	226 128 699 012	210 585 649 583	209 535 599 525	137
2511 23 615	- - - Stütz- und Trägerkonstruktionen für andere Zwecke	t 1000 EUR	383 277 833 530	376 708 879 916	419 209 927 571	265
	- - - Andere Konstruktionen und zu Konstruktionszwecken vorgearbeitete Stäbe, Profile u. dgl. aus Eisen oder Stahl					
2511 23 691	- - - Ortsfeste Gerüstkonstruktionen	t 1000 EUR	331 141 381 132	391 913 391 359	375 489 404 795	32
2511 23 692	- - - Dachstühle und Teile dafür (z.B. Be- und Überdachungen)	t 1000 EUR	9 242 18 405	12 174 21 918	10 584 19 698	24
2511 23 693	- - - Glasdachkonstruktionen (z.B. Wintergärten)	m ² t 1000 EUR	446 984 31 768 137 496	414 190 27 983 122 959	439 436 37 001 132 734	52 52
2511 23 694	- - - Regale (ohne Fachbodenregale und Systemprofile)	t 1000 EUR	339 641 526 483	353 015 549 613	317 922 553 278	54
2511 23 695	- - - Stahlschutzplanken	t 1000 EUR	112 783 82 494	111 624 80 285	109 604 94 922	7
2511 23 696	- - - Abdeckungen (Lichtgitter) und Roste aus gewalzten oder stranggepressten Stahlprofilen (auch aus Rohren)	t 1000 EUR	273 304 726 206	279 251 745 475	281 323 753 600	162
2511 23 697	- - - Scheren- und Rollgitter	t 1000 EUR	.	4 795	4 948	4
2511 23 699	- - - Geländer, Treppen, Markisen- gestelle u.a. Konstruktionen und zu Konstruktionszwecken vorgearbeitete Stäbe, Profile u.dgl., aus Eisen oder Stahl	t 1000 EUR	362 258 1 095 494	370 486 1 179 630	459 754 1 265 733	537
	- Konstruktionen und Konstruktions- teile sowie zu Konstruktions- zwecken vorgearbeitete Bleche, Profile u.dgl., aus Aluminium (z.B. vorgefertigte Fassadenele- mente; ohne Tore, Türen, Fenster usw.)					
2511 23 701	- - Skelettkonstruktionen	t 1000 EUR	16 191 118 241	15 181 117 062	15 379 132 988	41
2511 23 703	- - Bauelemente (ohne Tore, Türen, Fenster)	t 1000 EUR	412 777 1 462 905	321 858 1 509 848	280 905 1 426 655	154
2511 23 705	- - Rollläden	t 1000 EUR	26 505 235 353	26 474 238 692	27 688 251 812	34
2511 23 707	- - Scheren und Rollgitter	t 1000 EUR	3 584 11 048	3 610 11 260	3 704 11 417	7
2511 23 709	- - Andere Konstruktionen und Konstruktionsteile sowie zu Konstruktionszwecken vorgearbeitete Bleche, Profile u.dgl., aus Aluminium	t 1000 EUR	353 656 1 864 028	448 301 1 876 163	439 721 1 941 488	334
	Ausbauelemente aus Stahl und Aluminium					
	Tore, Türen, Fenster, deren Rahmen und Verkleidungen, Tor- und Türschwellen, aus Eisen, Stahl oder Aluminium					
	- aus Eisen oder Stahl					
	- - Tore, Türen, Fenster und Tor- und Türschwellen, deren Rahmen und Verkleidungen					
2512 10 301	- - - Garagentore (Schwing- und Kipptore)	St 1000 EUR	371 703 247 423	349 783 242 172	339 103 242 657	16
2512 10 302	- - - Rolltore	St 1000 EUR	.	.	.	19
2512 10 303	- - - Sektionaltore	St 1000 EUR	.	.	.	17
2512 10 304	- - - Schiebe- und Drehflügeltore	St 1000 EUR	84 091 114 958	83 719 115 086	88 609 119 526	42

3 Produktion nach Güterarten - Deutschland

Melde-Nr.	Bezeichnung	Einheit	2013	2014	2015	2015 Anzahl der Unternehmen
1	2	3	4	5	6	7
2512 10 305	- - - Andere Stahltore	St 1000 EUR	384 634 109 142	370 399 104 183	360 401 109 693	30
2512 10 306	- - - Feuerschutztüren	St 1000 EUR	593 484 327 062	627 804 337 038	573 997 331 775	104
2512 10 307	- - - Stahltürzargen	St 1000 EUR	1 359 052 132 318	1 380 884 136 072	1 370 446 136 807	21
2512 10 309	- - - Andere Türen, Tor- und Türschwellen, deren Rahmen und Verkleidungen	St 1000 EUR	925 567 349 635	935 548 355 369	959 654 353 238	113
2512 10 310	- - Fenster ohne Verglasung, deren Rahmen und Verkleidungen	St 1000 EUR	14 708 13 753	9 715 10 348	.	9
2512 10 320	- - Fenster mit Verglasung, deren Rahmen und Verkleidungen	St 1000 EUR	115 292 55 718	122 463 63 296	108 697 59 231	57
2512 10 501	- - - Rolltore	St 1000 EUR	22 626 35 300	26 799 78 836	25 026 85 116	34
2512 10 502	- - - Schiebe- und Drehflügeltore	St 1000 EUR	6 475 27 547	12 661 32 128	20 126 32 647	19
2512 10 503	- - - Sektionaltore	St 1000 EUR	4 646 16 654	5 018 16 582	4 885 15 969	21
2512 10 504	- - - Andere Tore	St 1000 EUR	10 688 31 809	9 893 30 430	12 754 32 614	25
2512 10 505	- - - Türen, Tor- und Türschwellen, deren Rahmen und Verkleidungen	St 1000 EUR	1 943 177 655 558	1 928 221 663 182	1 804 683 702 117	285
2512 10 507	- - Fenster ohne Verglasung, deren Rahmen und Verkleidungen	St 1000 EUR	436 253 103 050	490 561 112 012	473 341 116 014	53
2512 10 508	- - Fenster mit Verglasung, deren Rahmen und Verkleidungen	St 1000 EUR	942 094 896 434	968 239 907 832	949 811 908 712	317
2521 11 000	Heizkörper und -kessel für Zentralheizungen; Metallbehälter mit einem Fassungsvermögen von mehr als 300 l Heizkörper und -kessel für Zentralheizungen, Teile dafür Heizkörper für Zentralheizungen, nicht elektrisch beheizt und Teile dafür	t 1000 EUR	157 631 348 978	137 119 302 062	128 977 275 301	19
2521 12 003	Zentralheizungskessel für die Warmwasser- und Niederdruckdampf-erzeugung - mit Gasbeheizung	St 1000 EUR	923 967 508 817	.	456 543	9
2521 12 005	- mit Ölbeheizung	St 1000 EUR	78 611 141 854	80 436 148 044	88 278 167 388	11
2521 12 007	- mit anderer Beheizung	St 1000 EUR	88 238 214 651	81 583 194 747	77 016 175 844	13
2521 13 000	Teile für Zentralheizungskessel	1000 EUR	201 446	240 145	222 037	16
2529 11 100	Sonstige Metallbehälter mit einem Fassungsvermögen von mehr als 300 l Tanks, Sammelbehälter, Fässer, Bottiche und ähnliche Behälter (ohne solche für verdichtete oder verflüssigte Gase), aus Eisen, Stahl oder Aluminium, mit einem Fassungsvermögen von mehr als 300 l (ohne mechanische und wärmetechnische Einrichtungen) - für gasförmige Stoffe, aus Eisen oder Stahl (ohne solche für verdichtete oder verflüssigte Gase)	t 1000 EUR	17 932 104 085	16 458 97 867	17 256 103 042	28
2529 11 203	- für flüssige Stoffe, mit Innenauskleidung oder Wärmeschutzverkleidung, aus Eisen oder Stahl - - Heizungsboiler	t 1000 EUR	11 256 60 113	10 770 56 758	9 621 49 611	10

3 Produktion nach Güterarten - Deutschland

Melde-Nr.	Bezeichnung	Einheit	2013	2014	2015	2015 Anzahl der Unternehmen
1	2	3	4	5	6	7
2529 11 207	- - Behälter für chemische Stoffe	t 1000 EUR	7 755 69 295	7 502 63 556	9 422 71 902	23
2529 11 208	- - Andere Behälter für flüssige Stoffe, mit Innenauskleidung oder Wärmeschutzverkleidung, aus Eisen oder Stahl	t 1000 EUR	33 201 76 479	31 673 70 475	30 240 62 873	15
2529 11 303	- - Druckwasserkessel	t 1000 EUR	7 297 45 933	7 648 49 376	8 815 51 596	14
2529 11 309	- - Andere Behälter für flüssige Stoffe	t 1000 EUR	89 537 488 414	82 323 492 967	78 804 481 420	91
2529 11 503	- - für feste Stoffe, aus Eisen oder Stahl	t 1000 EUR	34 808 70 701	35 848 72 665	34 462 69 770	10
2529 11 509	- - Müllgroßbehälter	t 1000 EUR	109 237 281 669	119 526 333 275	100 012 313 073	70
2529 11 700	- für Stoffe aller Art, aus Aluminium	t 1000 EUR	8 840 89 158	7 015 70 065	6 804 67 395	10
2529 12 000	Behälter für verdichtete oder verflüssigte Gase, aus Eisen oder Stahl sowie aus Aluminium	t 1000 EUR	89 424 291 547	64 416 267 484	69 250 285 711	28
	Dampfkessel (Dampferzeuger) (ohne Zentralheizungskessel); Kernreaktoren, Teile dafür					
	Dampfkessel (Dampferzeuger), Teile dafür					
	Dampfkessel (Dampferzeuger) für die Heißwasser- und Niederdruckdampferzeugung; Kessel zum Erzeugen von überhitztem Wasser					
2530 11 100	- Wasserrohrkessel	St 1000 EUR	38 242	29 883	24 940	6
2530 11 500	- Flammrohrkessel, Rauchrohrkessel u.a. Dampfkessel (einschl. kombinierter Kessel (Hybridkessel))	St 1000 EUR	3 506 225 027	3 842 205 509	3 148 198 808	9
2530 11 700	- Kessel zum Erzeugen von überhitztem Wasser	St 1000 EUR	148	.	1 109	3
	Hilfsapparate für Zentralheizungskessel, Dampfkessel und Kessel zum Erzeugen von überhitztem Wasser; Kondensatoren für Dampfkraftmaschinen					
2530 12 300	- Hilfsapparate für Zentralheizungskessel, Dampfkessel und Kessel zum Erzeugen von überhitztem Wasser	t 1000 EUR	19 624 171 578	22 161 178 587	17 945 159 654	13
2530 12 500	- Kondensatoren für Dampfkraftmaschinen	t 1000 EUR	.	.	.	1
	Teile für Dampfkessel, Kessel zum Erzeugen von überhitztem Wasser, Hilfsapparate für Kessel und Kondensatoren für Dampfkraftmaschinen					
2530 13 300	- Teile für Dampfkessel, Kessel zum Erzeugen von überhitztem Wasser	1000 EUR	64 123	42 768	77 778	13
2530 13 500	- Teile für Hilfsapparate für Kessel und Kondensatoren für Dampfkraftmaschinen	1000 EUR	.	12 283	.	6
2530 21 000	Kernreaktoren, Teile dafür Kernreaktoren, außer Isotopentrennern	t 1000 EUR	- -	- -	- -	-
2530 22 000	Teile für Kernreaktoren, außer Isotopentrennern	1000 EUR	.	.	5 148	3
	Waffen und Munition, Teile dafür					
	Revolver, Pistolen, nicht-militärische Schusswaffen und ähnliche Geräte					
2540 12 300	- Revolver und Pistolen (ohne Schreckschuss-, Leucht-, Starterpistolen und -revolver u.ä Geräte)	St 1000 EUR	864 750 104 616	359 355 60 224	326 051 57 847	6

3 Produktion nach Güterarten - Deutschland

Melde-Nr.	Bezeichnung	Einheit	2013	2014	2015	2015 Anzahl der Unternehmen
1	2	3	4	5	6	7
2540 12 501	- Jagd- und Sportgewehre (auch Vorderlader) - - Sportgewehre (Kleinkaliber)	St 1000 EUR	. 16 151	. 6 778	7 649 6 799	5
2540 12 503	- - Büchsen	St 1000 EUR	77 483 79 596	60 831 65 313	57 481 67 226	6
2540 12 505	- - Flinten (einschl. kombinierter Jagdwaffen)	St 1000 EUR	5 608 15 602	5 314 16 072	. 17 874	4
2540 12 509	- - Andere Jagd- und Sportwaffen	St 1000 EUR	12 839 .	4
2540 12 700	- Andere Feuerwaffen (z.B. Schreckschuss-, Reizstoffwaffen, Leucht- und Starterpistolen, Bolzenviertötungsapparate)	St 1000 EUR	3
2540 12 900	- Andere Waffen (z.B. Feder- Luft- und Gasdruckwaffen, Schlagstöcke usw.; ohne Säbel, Bajonette u.a. blanke Waffen)	St 1000 EUR	. 27 240	. 27 120	. 29 118	6
2540 13 001	Patronen u.a. Munition und Geschosse Teile dafür, für zivile Zwecke	1000 St 1000 EUR	. 113 054	. 117 739	. 126 671	4
2540 14 001	Teile und Zubehör für Revolver, Pistolen u.a. Waffen, für zivile Zwecke	1000 EUR	81 455	74 620	71 087	18
	Schmiede-, Blechformteile, gewalzte Ringe und pulvermetallurgische Erzeugnisse					
	Freiformschmiedestücke, Kaltfließpressteile, Gesenkschmiedeteile, Blechformteile, aus Stahl und NE-Metall					
	Freiformschmiedestücke, Kaltfließpressteile, aus Stahl und NE-Metall					
2550 11 341	- Freiformschmiedestücke, aus Stahl und NE-Metall - - Freiformschmiedestücke aus Stahl - - - Wellen aus Stahl	t 1000 EUR	64 302 204 975	62 261 211 991	65 273 216 944	12
2550 11 343	- - - Andere Freiformschmiedestücke aus Stahl - - - Geschmiedete und gewalzte Ringe bis 125 kg Rohgewicht	t 1000 EUR	62 788 151 184	31 702 91 382	34 574 90 086	16
2550 11 345	- - - Andere Freiformschmiedestücke bis 125 kg Rohgewicht	t 1000 EUR	3 330 24 546	2 871 21 488	2 237 17 473	15
2550 11 347	- - - Geschmiedete und gewalzte Ringe über 125 kg Rohgewicht	t 1000 EUR	154 036 295 751	156 364 285 053	151 897 256 140	19
2550 11 349	- - - Andere Freiformschmiedestücke über 125 kg Rohgewicht	t 1000 EUR	151 664 376 308	125 896 334 583	111 923 290 507	21
2550 11 370	-- Freiformschmiedestücke aus NE-Metall - Kaltfließpressteile aus Stahl und NE-Metall - - aus Stahl	t 1000 EUR	3
2550 11 510	- - - für Straßenfahrzeuge	t 1000 EUR	113 720 405 394	271 339 620 622	301 530 650 720	32
2550 11 520	- - - Wellen	t 1000 EUR	2 466 15 342	2 710 17 023	2 746 19 809	7
2550 11 530	- - - für Motoren und Antriebs-elemente	t 1000 EUR	15 822 59 142	16 372 60 428	16 239 60 242	7
2550 11 540	- - - für sonstige Maschinenbauerzeugnisse	t 1000 EUR	11 898 35 155	12 385 37 258	10 558 31 684	14
2550 11 560	- - - für elektrotechnische Erzeugnisse	t 1000 EUR	1 509 11 344	1 351 10 869	1 462 11 386	6
2550 11 570	- - - für sonstige Verwendungszwecke	t 1000 EUR	52 410 123 645	56 758 138 049	57 620 139 940	19
2550 11 580	- - aus NE-Metall	t 1000 EUR	13 163 156 422	12 786 153 772	13 992 179 257	19
	Gesenkschmiedeteile aus Stahl und NE-Metall - aus Stahl					
2550 12 100	- - für Straßenfahrzeuge	t 1000 EUR	1 011 661 1 854 673	810 693 1 762 460	818 618 1 811 908	41

3 Produktion nach Güterarten - Deutschland

Melde-Nr.	Bezeichnung	Einheit	2013	2014	2015	2015 Anzahl der Unternehmen
1	2	3	4	5	6	7
2550 12 200	- - Wellen und Teile für Wälzlager	t 1000 EUR	.	.	.	2
2550 12 300	- - für Motoren und Antriebs- elemente	t 1000 EUR	260 650 639 534	270 788 661 347	229 278 558 089	13
2550 12 400	- - für Maschinen, Apparate und Geräte für die Land- und Forstwirtschaft oder den Gartenbau	t 1000 EUR	25 402 49 241	35 727 59 629	29 276 41 406	13
2550 12 500	- - für Hebezeuge und Förder- mittel	t 1000 EUR	15 197 75 339	16 291 74 736	15 308 73 295	13
2550 12 600	- - für Bau und Baustoffmaschinen	t 1000 EUR	22 065 74 121	17 133 55 004	15 615 51 566	11
2550 12 700	- - für sonstige Maschinenbau- erzeugnisse	t 1000 EUR	51 141 176 252	51 803 178 156	47 789 166 422	25
2550 12 800	- - für sonstige Verwendungszwecke	t 1000 EUR	111 011 347 799	114 615 350 606	116 201 351 657	39
2550 12 900	- aus NE-Metall	t 1000 EUR	47 056 494 591	51 457 522 365	48 197 551 281	18
2550 13 100	Blechformteile, aus Stahl und NE-Metall - aus Stahl - - für Straßenfahrzeuge	t 1000 EUR	2 442 206 5 881 402	2 389 750 5 804 316	2 509 810 5 932 985	241
2550 13 200	- - für Motoren und Antriebselemente	t 1000 EUR	68 599 331 746	80 391 377 406	79 558 390 315	41
2550 13 300	- - für sonstige Maschinenbau- erzeugnisse	t 1000 EUR	300 357 725 634	341 287 800 762	365 335 824 342	204
2550 13 400	- - für elektrotechnische Erzeugnisse	t 1000 EUR	200 052 962 917	190 579 883 964	196 116 879 138	136
2550 13 500	- - für sonstige Verwendungszwecke	t 1000 EUR	1 261 810 3 865 875	1 378 980 4 041 638	1 315 279 4 044 330	500
2550 13 700	- aus NE-Metall	t 1000 EUR	113 678 848 928	107 878 807 071	106 427 800 880	164
2550 20 201	Pulvermetallurgische Erzeugnisse aus Stahlpulver oder NE-Metallpulver - aus Stahlpulver - - für Straßenfahrzeuge	t 1000 EUR	24 101 256 891	26 653 284 882	28 364 291 529	10
2550 20 203	- - für Maschinenbauerzeugnisse	t 1000 EUR	1 864 33 445	2 039 38 081	1 576 32 495	5
2550 20 205	- - für elektrotechnische Erzeugnisse	t 1000 EUR	.	.	.	2
2550 20 209	- - für sonstige Verwendungszwecke	t 1000 EUR	34 207 224 638	37 566 238 958	36 851 230 931	12
2550 20 800	- aus NE-Metallpulver	t 1000 EUR	3 854 235 336	3 928 241 042	4 060 242 172	14
2561 11 300	Oberflächenveredlung, Wärmebehandlung und Mechanik, a.n.g. Oberflächenveredlung und Wärmebehandlung Überzüge von Metallen Metallische Überzüge - durch Aufschmelzen	1000 EUR	559 883	579 754	619 717	113
2561 11 500	- durch Warmspritzen	1000 EUR	202 850	204 624	202 546	27
2561 11 700	- Zinküberzug durch Elektrolyse und chemische Verfahren	1000 EUR	638 351	674 590	674 460	129
2561 11 900	- Andere metallische Überzüge (z.B. Nickel-, Kupfer-, Chromüberzüge, vergolden, versilbern, platinie- ren) durch Elektrolyse und chemische Verfahren	1000 EUR	989 264	1 031 663	1 027 226	182
2561 12 300	Nichtmetallische Überzüge - Kunststoffüberzüge	1000 EUR	291 767	317 304	307 461	83
2561 12 500	- Andere Überzüge (z.B. wirbelsintern, phosphatieren, gummieren usw.)	1000 EUR	159 508	182 172	161 058	61

3 Produktion nach Güterarten - Deutschland

Melde-Nr.	Bezeichnung	Einheit	2013	2014	2015	2015 Anzahl der Unternehmen
1	2	3	4	5	6	7
2561 21 000	Andere Veredlung von Metallen Wärmebehandlung von Metallen (ohne metallische Überzüge), (z.B. härten, vergüten)	1000 EUR	800 257	871 820	880 273	127
2561 22 300	Andere Veredlung von Metall- oberflächen - Lackierung, Glasur	1000 EUR	734 004	792 323	800 790	213
2561 22 500	- Anodische Oxidation (Eloxieren)	1000 EUR	444 947	460 088	484 032	100
2561 22 700	- Hochvakuumverdampfung (CVD/PVD)	1000 EUR	347 894	354 422	348 125	32
2561 22 900	- Andere Veredlung von Metallober- flächen, a.n.g. (z.B. entgraten, sandstrahlen)	1000 EUR	1 573 236	1 645 364	1 687 340	257
	Mechanikleistungen, a.n.g.					
	Drehteile aus Metall					
	- Drehteile aus Metall für Armaturen sonstige Maschinenbauerzeugnisse, Straßen-, Luft- und Raumfahrzeuge					
2562 10 310	- - für Armaturen (einschl. Sanitär- armaturen	t 1000 EUR	47 499 424 520	48 678 442 681	47 696 429 399	72
2562 10 330	- - für sonstige Maschinenbauerzeugnisse	t 1000 EUR	143 553 1 214 433	141 318 1 269 082	134 958 1 277 740	374
2562 10 350	- - für Straßenfahrzeuge	t 1000 EUR	276 315 2 226 881	285 652 2 359 101	288 857 2 403 284	170
2562 10 370	- - für Luft- und Raumfahrzeuge	t 1000 EUR	1 122 60 770	1 036 63 795	1 025 75 163	31
	- Drehteile aus Metall für elektrotechnische, feinmechanische und optische Erzeugnisse					
2562 10 530	- - für elektrotechnische Erzeugnisse	t 1000 EUR	19 728 286 285	16 678 283 633	21 371 302 790	72
2562 10 550	- - feinmechanische und optische Erzeugnisse	t 1000 EUR	8 719 233 405	8 418 248 219	8 695 268 564	79
2562 10 700	- Drehteile aus Metall für sonstige Erzeugnisse	t 1000 EUR	184 507 2 006 219	194 088 2 217 809	191 612 2 220 950	467
2562 20 001	Andere Mechanikleistungen, a.n.g. - Schlosser und Schweißerarbeiten an metallischen Werkstücken	1000 EUR	2 324 024	2 479 427	2 585 245	743
2562 20 003	- Schleifarbeiten an metallischen Werkstücken	1000 EUR	631 755	684 351	776 545	161
2562 20 008	- Sonstige Mechanikleistungen, a.n.g.	1000 EUR	1 626 894	1 694 088	1 764 838	450
	Schneidwaren; Werkzeuge; Schlösser und Beschläge, aus unedlen Metallen					
	Schneidwaren und Bestecke, aus unedlen Metallen					
	Messer (ohne solche für Maschinen); Griffe und Klingen für Messer; Scheren und Scherenblätter					
	- Tischmesser (ohne Fisch- und Buttermesser) mit feststehender Klinge					
2571 11 150	- - mit Griffen aus nicht rostendem Stahl	1000 St 1000 EUR	3
2571 11 300	- - Andere Tischmesser	1000 St 1000 EUR	1
	- Andere Messer mit feststehender Klinge					
2571 11 453	- - geschmiedet, aus Edelstahl	1000 St 1000 EUR	5 473 99 099	4 948 91 287	5 645 105 738	5
2571 11 458	- - Andere Messer	1000 St 1000 EUR	13 272 46 646	13 700 52 907	13 928 54 152	12
2571 11 600	- Messer mit nicht feststehender Klinge (einschl. Klappmessern für den Gartenbau)	1000 St 1000 EUR	- -	- -	- -	-
2571 11 750	- Griffe, aus unedlen Metallen und Klingen für Messer (einschl. technischer Klingen)	1000 St 1000 EUR	4

3 Produktion nach Güterarten - Deutschland

Melde-Nr.	Bezeichnung	Einheit	2013	2014	2015	2015 Anzahl der Unternehmen
1	2	3	4	5	6	7
2571 11 903	- Scheren und Scherenblätter - - geschmiedet, aus Stahl	1000 St 1000 EUR	2 291 21 305	2 859 32 031	2 910 31 987	8
2571 11 905	- - geschmiedet, aus Edelstahl	1000 St 1000 EUR	.	.	.	2
2571 11 909	- - Andere Scheren und Scherenblätter	1000 St 1000 EUR	1 007 4 213	1 437 .	.	2
2571 12 300	Rasierapparate, Rasiermesser, Rasierklingen u.a. Teile für Rasierapparate und -messer - Rasiermesser und Rasierapparate (ohne elektrische), Teile davon (ohne Rasierklingen)	1000 EUR	.	.	.	2
2571 12 800	- Rasierklingen (einschl. Rasierklingenrohlinge im Band)	1000 St 1000 EUR	2 850 125 457 757	2 993 075 505 433	2 787 318 565 191	4
2571 13 300	Andere Schneidwaren; Instrumente und Zusammenstellungen für die Hand- und Fußpflege - Papier-, Radiermesser, Brief- öffner, Bleistiftspitzer und Klingen dafür	1000 EUR	14 597	15 331	17 184	3
2571 13 500	- Instrumente und Zusammen- stellungen, für die Hand- oder Fußpflege (einschl. Nagelfeilen)	1000 EUR	14 680	14 637	18 682	8
2571 13 700	- Andere Schneidwaren (z.B. Haarschneide- und -scherapparate; Spalt-, Hack-, Wiegemesser für Metzger oder Küchengebrauch)	1000 St 1000 EUR	.	.	.	1
2571 14 300	Löffel, Gabeln, Schöpfkellen, Schaumlöffel, Tortenheber, Fisch- messer, Buttermesser, Zucker- zangen u.ä. Erzeugnisse - aus nicht rostenden Stahl oder anderem unedlen Metall	1000 St 1000 EUR	11 742	11 382	12 830	7
2571 14 800	- aus verschiedenen Basismetallen, versilbert, vergoldet oder platiniiert	1000 St 1000 EUR	.	.	.	1
2571 15 000	Säbel, Degen, Bajonette, Lanzen u.a. blanke Waffen, Teile und Scheiden dafür	kg 1000 EUR	.	.	.	2
2572 11 300	Schlösser und Beschläge, aus unedlen Metallen Vorhängeschlösser und Schlösser; Verschlüsse und Verschlussbügel, Schlüssel, Teile dafür; Beschläge aus unedlen Metallen Vorhängeschlösser, Schlösser für Kraftfahrzeuge und Möbel, aus unedlen Metallen	St 1000 EUR	10 337	9 626	1 907 989 11 109	10
2572 11 500	- Schlösser für Kraftfahrzeuge	St 1000 EUR	121 938 560 603 765	129 956 737 643 751	132 767 455 601 197	16
2572 11 703	- Möbelschlösser - - Zylindermöbelschlösser	St 1000 EUR	10 900 701 23 322	10 937 206 23 342	10 213 971 22 385	11
2572 11 709	- - Andere Möbelschlösser	St 1000 EUR	13 169 112 15 339	11 801 740 14 833	10 998 983 14 435	8
2572 12 300	Andere Schlösser und Sicherheits- riegel, aus unedlen Metallen - Zylinderschlösser für Gebäudetüren	St 1000 EUR	10 776 179 101 784	10 817 466 102 744	10 782 189 106 029	12
2572 12 500	- Andere Schlösser für Gebäudetüren	St 1000 EUR	19 056 189 146 195	20 111 458 143 725	20 571 064 139 793	19
2572 12 703	- Schlösser für Panzerschränke, andere Schlösser und Sicherheits- riegel - - Schlösser für Panzerschränke	St 1000 EUR	1 996 177 21 038	1 971 728 20 726	2 000 866 20 675	6
2572 12 705	- - Rohrrahmenschlösser	St 1000 EUR	5 399	.	.	3
2572 12 708	- - Andere Schlösser u. Sicherheits- riegel, a.n.g., z.B. Fahrradschlösser, Schlösser für Täschnerwaren	St 1000 EUR	27 143 815 103 238	34 643 960 119 984	51 763 643 126 709	18

3 Produktion nach Güterarten - Deutschland

Melde-Nr.	Bezeichnung	Einheit	2013	2014	2015	2015 Anzahl der Unternehmen
1	2	3	4	5	6	7
2572 13 300	Verschlüsse und Verschlussbügel mit Schloss, aus unedlen Metallen; Schlüssel, gesondert gestellt sowie teile für Schlösser und Sicherheitsriegel, aus unedlen Metallen - Verschlüsse und Verschlussbügel mit Schloss	kg 1000 EUR	2 637 439 45 851	2 746 351 48 615	2 574 349 45 983	7
2572 13 500	- Schlüssel, gesondert gestellt (auch Rohlinge)	kg 1000 EUR	251 576 40 967	232 843 41 529	245 413 43 781	15
2572 13 705	- Teile für Schlösser und Sicherheitsriegel - - Schließzylinder für Türen	St 1000 EUR	9 257 478 199 362	9 431 481 174 958	10 090 499 218 076	14
2572 13 709	- - Andere Teile für Schlösser und Sicherheitsriegel	1000 EUR	103 108	112 567	118 312	20
2572 14 101	Beschläge u.ä. Erzeugnisse für Kraftfahrzeuge, Türen, Fenster, Möbel, Koffer u.a. derartige Waren, aus unedlen Metallen; automatische Türschließer, aus unedlen Metalle - Scharniere - - Scharniere, Bänder und Fitschen, für Möbel	kg 1000 EUR	10 750 243 131 885	11 906 221 142 147	12 771 944 155 498	8
2572 14 103	- - Scharniere, Bänder, Fitschen und Gehänge, für Bauten	kg 1000 EUR	6 689 200 32 994	7 845 922 38 629	8 235 137 38 768	9
2572 14 105	- - Scharniere für Kraftfahrzeuge	kg 1000 EUR	30 876 836 198 725	30 789 815 210 148	30 044 813 220 607	4
2572 14 109	- - Andere Scharniere	kg 1000 EUR	2 154 563 18 239	1 966 811 18 300	2 021 221 18 244	10
2572 14 200	- Laufrädchen oder -rollen	kg 1000 EUR	51 422 723 286 458	55 172 814 314 398	58 751 870 331 736	10
2572 14 300	- Andere Beschläge u.ä Waren für Kraftfahrzeuge	kg 1000 EUR	195 978 424 1 481 327	185 038 189 1 447 539	183 452 231 1 438 464	37
2572 14 433	- Baubeschläge - - für Fenster und Türen, aus Eisen oder Stahl - - - Fensterbeschläge	kg 1000 EUR	98 901 410 626 438	97 425 674 617 155	90 414 051 601 124	22
2572 14 435	- - - Türbeschläge	kg 1000 EUR	28 851 804 251 410	30 060 966 260 158	32 339 018 271 407	24
2572 14 453	- - - für Fenster und Türen, aus anderen unedlen Metallen - - - Fensterbeschläge	kg 1000 EUR	8 332 407 98 731	9 588 688 108 619	8 695 956 113 439	14
2572 14 455	- - - Türbeschläge	kg 1000 EUR	10 680 246 231 106	10 690 775 239 226	10 933 689 241 768	18
2572 14 499	- - Andere Baubeschläge	kg 1000 EUR	29 023 891 212 812	30 387 456 223 463	30 632 010 230 543	25
2572 14 503	- Beschläge für Möbel aus unedlen Metallen - - Möbelinnenbeschläge	t 1000 EUR	415 204 874 257	315 091 897 232	285 684 865 633	38
2572 14 505	- - Möbelaußenbeschläge	t 1000 EUR	5 990 51 773	8 255 69 297	9 401 79 015	9
2572 14 601	- - Andere Beschläge u.ä. Waren (z.B. für Täschnerwaren, Herde, Öfen, Fahrzeuge, Fenster-, Türvorhänge usw.) - - für Fenster- und Türvorhänge	kg 1000 EUR	4 168 055 40 155	3 973 783 39 730	3 755 035 35 311	9
2572 14 603	- - für Täschnerwaren	kg 1000 EUR	533 604 4 557	.	.	2
2572 14 609	- - für andere Zwecke	kg 1000 EUR	25 460 094 181 212	26 228 996 192 570	19 928 127 194 368	29
2572 14 700	- Automatische Türschließer	kg 1000 EUR	396 080	427 322	448 031	7
2572 14 800	- Kleiderhaken, Huthalter, Konsolen, Stützen u.ä. Waren	t 1000 EUR	62 189	64 174	66 356	8
2573 10 100	Werkzeuge Handwerkzeuge für die Landwirtschaft, den Gartenbau oder die Forstwirtschaft - Spaten und Schaufeln	St 1000 EUR	.	.	.	2

3 Produktion nach Güterarten - Deutschland

Melde-Nr.	Bezeichnung	Einheit	2013	2014	2015	2015 Anzahl der Unternehmen
1	2	3	4	5	6	7
2573 10 200	- Gabeln	St 1000 EUR	.	.	.	1
2573 10 300	- Spitzhacken, Hacken aller Art, Rechen und Schaber	St 1000 EUR	856 624 6 824	858 076 7 423	1 017 802 8 944	5
2573 10 400	- Äxte, Beile, Häpen u.ä. Werkzeuge zum Hauen oder Spalten	St 1000 EUR	.	.	.	1
2573 10 500	- Garten-, Rosenscheren u.ä. mit einer Hand zu betätigende Scheren (einschl. Geflügelscheren)	St 1000 EUR	.	.	.	3
2573 10 600	- Heckenscheren, Baumscheren u.ä. mit zwei Händen zu betätigende Scheren	St 1000 EUR	623 892 7 537	371 829 6 089	458 949 8 145	3
2573 10 700	- Andere Handwerkzeuge (ohne Klapp- messer) für Landwirt- schaft, Gartenbau oder Forst- wirtschaft	St 1000 EUR	19 614	26 075	24 672	5
2573 20 100	Handsägen; Sägeblätter aller Art (einschl. Frässsägeblätter und nicht gezahnter Sägeblätter) - Handsägen	kg 1000 EUR	2 311 452 21 930	2 521 667 23 766	2 752 875 26 093	6
2573 20 200	- Bandsägeblätter - Kreissägeblätter (einschl. Fräs- sägeblättern) mit arbeitendem Teil aus Stahl	kg 1000 EUR	9 209 008 194 184	9 311 091 195 597	9 459 531 196 827	7
2573 20 301	- - für die Metallbearbeitung	kg 1000 EUR	3 522 487 29 841	3 343 109 28 481	3 317 786 27 398	10
2573 20 309	- - für die Bearbeitung anderer Stoffe - Kreissägeblätter (einschl. Fräs- sägeblättern) mit arbeitendem Teil aus anderen Stoffen, einschl. Teile dafür	kg 1000 EUR	2 452 407 19 036	2 569 409 19 954	2 281 811 18 091	8
2573 20 501	- - Segmentsägeblätter, mit arbeiten- dem Teil aus gesinterten Hartmetallen	kg 1000 EUR	.	.	.	2
2573 20 502	- - Segmentsägeblätter, mit arbeiten- dem Teil aus Diamant oder agglomerierten Diamanten	kg 1000 EUR	527 692 10 103	167 017 8 058	174 993 8 456	5
2573 20 508	- - Andere Kreissägeblätter, mit arbeitendem Teil aus gesinterten Hartmetallen	kg 1000 EUR	1 519 776 43 412	1 557 565 47 196	1 492 270 46 192	9
2573 20 509	- - Andere Kreissägeblätter, mit arbeitendem Teil aus Diamant oder agglomerierten Diamanten	kg 1000 EUR	169 367 10 767	144 851 9 969	93 558 9 085	5
2573 20 930	- Langsägeblätter, andere Sägeblätter - - Langsägeblätter für die Metall- bearbeitung - - Andere Sägeblätter mit arbeiten- dem Teil aus Stahl, für die Metallbearbeitung sowie mit arbeitendem Teil aus anderen Stoffen für die Bearbeitung aller Stoffe	kg 1000 EUR	209 084 7 124	227 389 7 511	171 394 7 207	6
2573 20 952	- - - mit arbeitendem Teil aus Stahl und gesinterten Hart- metallen, für die Metall- bearbeitung	kg 1000 EUR	.	.	.	2
2573 20 955	- - - mit arbeitendem Teil aus gesinterten Hartmetallen, für die Bearbeitung anderer Stoffe	kg 1000 EUR	768 546 15 378	750 522 14 732	685 482 13 710	4
2573 20 957	- - - mit arbeitendem Teil aus Diamant oder agglomerierten Diamanten	kg 1000 EUR	26 531 3 976	26 965 4 233	26 962 4 674	3
2573 20 990	- - Andere Sägeblätter mit arbeiten- dem Teil aus Stahl für die Bearbeitung anderer Stoffe, z.B. Sägeketten	kg 1000 EUR	465 856 16 010	510 816 .	484 178 .	4

3 Produktion nach Güterarten - Deutschland

Melde-Nr.	Bezeichnung	Einheit	2013	2014	2015	2015 Anzahl der Unternehmen
1	2	3	4	5	6	7
	Andere Handwerkzeuge					
	- Feilen, Raspeln, Pinzetten, Kneifzangen, andere Zangen u.ä.					
	Handwerkzeuge					
2573 30 130	- - Feilen, Raspeln u.ä. Werkzeuge	kg 1000 EUR	. .	11 689	11 679	7
2573 30 150	- - Pinzetten	kg 1000 EUR	- -	- -	- -	-
2573 30 170	- - Kneifzangen und andere Zangen (auch zum Schneiden) u.ä. Werkzeuge (ohne Lochzangen)	kg 1000 EUR	10 976 841 232 996	11 030 528 245 923	11 697 925 256 526	24
	- Scheren zum Schneiden von Metallen u.ä., Rohr-, Bolzenschneider, Locheisen, Lochzangen u.ä. Werkzeuge					
2573 30 230	- - Scheren zum Schneiden von Metallen u.ä. Werkzeuge	kg 1000 EUR	562 708 13 214	543 404 13 875	570 699 14 812	5
2573 30 250	- - Rohr-, Bolzenschneider, Locheisen, Lochzangen u.ä. Werkzeuge	kg 1000 EUR	439 149 14 908	608 249 17 243	638 965 16 379	9
	- Von Hand zu betätigende Schrauben- u. Spannschlüssel, Steckschlüsselsätze					
2573 30 330	- - Schrauben- und Spannschlüssel, mit nicht verstellbarer Spannweite	kg 1000 EUR	4 775 824 72 135	4 714 745 78 957	4 812 480 80 746	14
2573 30 350	- - Schrauben- und Spannschlüssel, mit verstellbarer Spannweite	kg 1000 EUR	243 531 2 703	238 521 2 603	. .	2
2573 30 370	- - Steckschlüsselsätze, auswechselbar (auch mit Halter, Verbindungs- und Antriebsteilen)	kg 1000 EUR	7 554 070 108 236	7 340 099 115 025	6 923 217 112 237	15
	- Bohrwerkzeuge, Gewindeschneid- und Gewindebohrwerkzeuge; Hämmer und Fäustel; Hobel, Stechbeitel u.ä. Schneidwerkzeuge, für die Holzbearbeitung					
2573 30 530	- - Bohrwerkzeuge, Gewindeschneid- und Gewindebohrwerkzeuge	kg 1000 EUR	69 751 2 097	64 313 2 120	30 119 1 647	5
2573 30 550	- - Hämmer und Fäustel	kg 1000 EUR	1 565 083 13 299	1 663 511 14 160	1 460 046 12 967	3
2573 30 570	- - Hobel, Stech-, Hohlbeitel u.ä. Schneidwerkzeuge, für die Holzbearbeitung	kg 1000 EUR	92 242 3 781	. .	96 686 4 089	4
	- Schraubenzieher, Haushaltswerkzeuge					
2573 30 630	- - Schraubenzieher (Schraubendreher)	kg 1000 EUR	5 734 906 68 641	6 032 874 74 241	5 348 345 70 197	12
2573 30 650	- - Haushaltswerkzeuge (z.B. nicht elektrische Dosenöffner, Schuhanzieher, Entkerner)	kg 1000 EUR	2 539 891 41 027	2 570 334 43 432	2 473 716 43 969	6
	- Werkzeuge für Maurer, Former Gießer u.ä.; Werkzeuge zum Nieten, Befestigen von Bolzen, Dübeln; Glasschneider, Aufreiber, Nietzieher u.ä. Handwerkzeuge, a.n.g.					
2573 30 730	- - Werkzeuge für Maurer, Former und Gießer, Zementarbeiter, Gipser und Maler	kg 1000 EUR	2 001 138 21 647	2 128 543 23 655	2 287 541 27 412	13
2573 30 770	- - Niet-, Bolzenschieß u.ä. Geräte, Glasschneider, Aufreiber, Nietzieher usw., Heftklammer-, Federdruckgeräte und andere Handwerkzeuge	kg 1000 EUR	4 023 974 131 574	4 417 642 158 745	4 273 800 158 767	19
	- Lötampen u. dgl.; Schraubstöcke, Schraubzwingen u. dgl.; Ambosse; tragbare Feldschmieden; Schleifapparate zum Hand- oder Fußbetrieb					
2573 30 830	- - Lötampen u.dgl.	kg 1000 EUR	- -	- -	- -	-
2573 30 850	- - Schraubstöcke, Schraubzwingen u. dgl., Feilkloben u.ä. Spannerwerkzeuge	kg 1000 EUR	3 380 137 30 236	3 771 376 35 821	3 502 820 36 860	6
2573 30 870	- - Ambosse; tragbare Feldschmieden; Schleifapparate zum Hand- oder Fußbetrieb	kg 1000 EUR	2

Melde-Nr.	Bezeichnung	Einheit	2013	2014	2015	2015 Anzahl der Unternehmen
1	2	3	4	5	6	7
	Auswechselbare Werkzeuge zur Verwendung in mechanischen oder nicht mechanischen Handwerkzeugen, auch kraftbetrieben, oder in Werkzeugmaschinen					
	- Werkzeuge zum Herstellen von Innen- und Außengewinden					
	- - Werkzeuge zum Herstellen von Innengewinden, für die Metallbearbeitung					
2573 40 141	- - - Werkzeuge zum Herstellen von Innengewinden, mit aus arbeitendem Teil gesinterten Hartmetallen, für die Metallbearbeitung	kg 1000 EUR	.	.	.	5
2573 40 149	- - - Werkzeuge zum Herstellen von Innengewinden, mit arbeitendem Teil aus anderen Stoffen für die Metallbearbeitung	kg 1000 EUR	3 982 293 644	4 470 330 712	3 942 339 911	13
	- - Werkzeuge zum Herstellen von Außengewinden, für die Metallbearbeitung					
2573 40 161	- - - Gewindewalzwerkzeuge für Außengewinde, (z.B. Gewindevalzrollen, -backen, -walzköpfe), für die Metallbearbeitung	kg 1000 EUR	554 465 36 938	585 342 36 714	532 097 37 305	8
2573 40 169	- - - Gewindeschneidwerkzeuge für Außengewinde für die Metallbearbeitung	kg 1000 EUR	173 785 27 321	166 374 27 530	154 568 27 309	6
2573 40 190	- - Andere Werkzeuge zum Herstellen von Innen- und Außengewinden	kg 1000 EUR	1 324	1 428	1 337	4
	- Bohrwerkzeuge mit arbeitendem Teil aus Diamant oder gesinterten Hartmetallen, Mauerbohrer					
2573 40 230	- - Bohrwerkzeuge mit arbeitendem Teil aus Diamant oder agglomeriertem Diamant	kg 1000 EUR	102 135 45 143	119 755 49 000	120 388 54 635	7
2573 40 250	- - Mauerbohrer mit arbeitendem Teil aus anderen Stoffen	kg 1000 EUR	10 218 926 116 445	10 050 638 114 345	10 784 188 124 718	7
2573 40 270	- - Bohrwerkzeuge mit arbeitendem Teil aus gesinterten Hartmetallen, für die Metallbearbeitung	kg 1000 EUR	4 476 280 384 626	4 936 127 440 136	4 909 940 449 034	34
	- Bohrwerkzeuge für die Metallbearbeitung (ohne solche mit arbeitendem Teil aus gesinterten Hartmetallen), andere Bohrwerkzeuge					
2573 40 310	- - Bohrwerkzeuge für die Metallbearbeitung mit arbeitendem Teil aus Schnellarbeitsstahl	kg 1000 EUR	6 427 415 139 116	7 264 349 154 480	7 524 369 159 820	12
2573 40 330	- - Bohrwerkzeuge für die Metallbearbeitung mit arbeitendem Teil aus anderen Stoffen	kg 1000 EUR	532 875 86 702	549 983 93 099	589 431 100 269	13
2573 40 350	- - Andere Bohrwerkzeuge	kg 1000 EUR	1 103 796 38 187	1 066 622 38 628	1 046 592 32 237	12
2573 40 370	- Reibahlen, Ausbohr- und Räumwerkzeuge mit arbeitendem Teil aus Diamant oder agglomeriertem Diamant	kg 1000 EUR	62 378 25 680	58 136 26 978	56 401 27 331	4
	- Reibahlen und Ausbohrwerkzeuge, für die Metallbearbeitung					
2573 40 441	- - Reibahlen und Ausbohrwerkzeuge, mit arbeitendem Teil aus gesinterten Hartmetallen für die Metallbearbeitung	kg 1000 EUR	957 418 93 086	914 913 93 371	993 383 97 522	20
2573 40 449	- - Reibahlen und Ausbohrwerkzeuge, mit arbeitendem Teil aus anderen Stoffen für die Metallbearbeitung	kg 1000 EUR	680 302 43 862	732 531 47 237	755 140 48 089	15
2573 40 450	- Reibahlen, Ausbohrwerkzeuge und Räumwerkzeuge (ohne solche für die Metallbearbeitung)	kg 1000 EUR	-	-	-	-
2573 40 480	- - Räumwerkzeuge für die Metallbearbeitung	kg 1000 EUR	1 887 485 72 165	2 137 298 74 755	2 340 087 84 868	11

3 Produktion nach Güterarten - Deutschland

Melde-Nr.	Bezeichnung	Einheit	2013	2014	2015	2015 Anzahl der Unternehmen
1	2	3	4	5	6	7
2573 40 503	- Fräswerkzeuge mit arbeitendem Teil aus gesinterten Hartmetallen, für die Metallbearbeitung - - Wälzfräswerkzeuge, z.B. für Verzahnungen	kg 1000 EUR	35 602 6 938	29 623 6 169	29 882 5 899	5
2573 40 505	- - Andere Fräswerkzeuge	kg 1000 EUR	3 628 265 242 005	4 257 013 275 504	4 642 477 293 410	35
2573 40 610	- - Andere Fräswerkzeuge mit arbeitendem Teil aus anderen Stoffen - - Schafffräser, für die Metallbearbeitung	kg 1000 EUR	673 379 116 406	708 840 130 189	675 332 129 689	22
2573 40 650	- - Wälzfräswerkzeuge für die Metallbearbeitung z.B. für Verzahnungen	kg 1000 EUR	293 589 37 959	321 200 41 637	321 171 41 878	7
2573 40 670	- - Andere Fräswerkzeuge für die Metallbearbeitung	kg 1000 EUR	610 930 86 779	615 213 92 553	637 766 89 566	25
2573 40 693	- - für die Bearbeitung anderer Stoffe - - mit arbeitendem Teil aus gesinterten Hartmetallen	kg 1000 EUR	967 646 51 624	1 011 951 54 143	1 016 627 54 838	12
2573 40 699	- - mit arbeitendem Teil aus anderen Stoffen	kg 1000 EUR	208 553 22 404	214 884 23 349	236 173 25 811	6
2573 40 710	- Drehwerkzeuge - - mit arbeitendem Teil aus Cermets für die Metallbearbeitung	kg 1000 EUR	1 422 402 63 713	1 366 871 59 152	1 245 977 59 510	17
2573 40 741	- - mit arbeitendem Teil aus anderen Stoffen für die Metallbearbeitung - - mit arbeitendem Teil aus Diamant oder agglomeriertem Diamant für die Metallbearbeitung	kg 1000 EUR	521 858 35 180	587 595 35 464	615 190 36 660	15
2573 40 749	- - mit arbeitendem Teil aus anderen Stoffen, für die Metallbearbeitung	kg 1000 EUR	506 543 56 635	571 577 63 472	558 817 65 683	12
2573 40 790	- - für die Bearbeitung anderer Stoffe	kg 1000 EUR	.	.	12 227	4
2573 40 810	- - Andere auswechselbare Werkzeuge mit arbeitendem Teil aus Diamant oder agglomeriertem Diamant	kg 1000 EUR	276 977 104 442	259 236 107 375	330 655 123 700	17
2573 40 830	- - Schraubendrehereinsätze mit arbeitendem Teil aus anderen Stoffen	kg 1000 EUR	701 076 31 365	679 736 30 776	758 030 30 156	6
2573 40 850	- - Verzahnwerkzeuge (ohne Fräswerkzeuge) mit arbeitendem Teil aus anderen Stoffen	kg 1000 EUR	251 285 25 626	.	27 726	4
2573 40 870	- - Andere auswechselbare Werkzeuge mit arbeitendem Teil aus gesinterten Hartmetallen	kg 1000 EUR	4 898 890 150 289	4 643 324 157 587	4 889 662 169 992	33
2573 40 891	- - Andere auswechselbare Werkzeuge mit arbeitendem Teil aus anderen Stoffen (ohne arbeitenden Teil aus Diamant oder agglomeriertem Diamant, ohne Cermets) - - für die Metallbearbeitung	kg 1000 EUR	4 495 779 100 378	4 913 656 111 029	4 426 159 107 080	30
2573 40 899	- - für die Bearbeitung anderer Stoffe	kg 1000 EUR	1 390 568 28 725	1 330 211 27 539	1 401 066 29 942	13
2573 50 130	Formen; Gießerei-Formkästen; Grundplatten für Formen; Gießereimodelle - Formen; Gießerei-Formkästen; Grundplatten für Formen; Gießereimodelle - Gießerei-Formkästen; Gießerei-Modelle (ohne solche aus Holz); Grundplatten für Formen	t St 1000 EUR	5 136 68 500 184 192	8 565 106 823 191 374	6 610 125 507 199 593	32 32
2573 50 150	- - Gießerei-Modelle aus Holz	St 1000 EUR	7 153 47 092	6 845 50 288	5 369 44 793	36

3 Produktion nach Güterarten - Deutschland

Melde-Nr.	Bezeichnung	Einheit	2013	2014	2015	2015 Anzahl der Unternehmen
1	2	3	4	5	6	7
2573 50 200	- Formen zum Druckgießen für Metalle oder Hartmetalle (einschl. Spritzgießen)	St 1000 EUR	7 438 220 868	7 964 244 055	10 045 279 500	68
2573 50 300	- Andere Formen für Metalle oder Hartmetalle (z.B. Kokillen)	St 1000 EUR	242 334 198 152	. 184 028	. 199 400	33
2573 50 500	- Formen für Glas	St 1000 EUR	345 373 45 718	377 922 41 598	267 669 31 839	11
2573 50 600	- Formen für mineralische Stoffe	St 1000 EUR	. 60 075	. 55 264	. 58 107	12
2573 50 703	- - für Kautschuk	St 1000 EUR	6 288 98 355	11 801 89 714	6 065 98 455	30
2573 50 705	- - für Kunststoffe	St 1000 EUR	95 823 1 776 218	95 288 1 911 105	104 618 1 950 621	536
2573 50 800	- Andere Formen für Kautschuk oder Kunststoffe (ohne Spritzgieß und Formpresswerkzeuge) (z.B. Vulkanisierungsformen aus Stahl)	St 1000 EUR	27 302 266 873	38 137 284 142	35 846 289 475	67
	Andere Werkzeuge					
2573 60 130	- Erd-, Gesteins- oder Tiefbohrwerkzeuge	kg 1000 EUR	1 250 568 15 865	1 356 515 17 600	1 012 072 .	4
2573 60 180	- - mit arbeitendem Teil aus anderen Stoffen (einschl. Teilen)	kg 1000 EUR	. .	22 645 029 201 307	. 197 045	6
2573 60 230	- Ziehwerkzeuge und Pressmatrizen zum Ziehen, Strang- oder Fließpressteilen von Metallen	kg 1000 EUR	15 360 5 881	4
2573 60 241	- - mit arbeitendem Teil aus gesinterten Hartmetallen	kg 1000 EUR	873 188 33 210	1 137 405 38 396	1 086 944 39 140	16
2573 60 249	- - - mit arbeitendem Teil aus anderen Stoffen	kg 1000 EUR	1 109 684 48 283	1 079 880 50 188	1 049 447 50 743	13
2573 60 331	- Press-, Präge-, Tiefzieh-, Gesenkschmiede-, Stanz- oder Lochwerkzeuge; Teile dafür	kg 1000 EUR	81 123 492 1 211 720	80 479 737 1 220 604	83 060 292 1 270 607	225
2573 60 339	- - - für andere Metallbearbeitung	kg 1000 EUR	25 928 763 556 428	29 639 511 623 031	31 805 336 667 951	185
2573 60 390	- - für die Bearbeitung anderer Stoffe	kg 1000 EUR	8 615 751 189 043	9 284 984 208 398	9 507 643 237 574	52
2573 60 433	- Messer und Schneidklingen, für die Metall- und Holzbearbeitung	kg 1000 EUR	1 259 103 54 349	1 255 083 57 736	1 886 372 59 240	10
2573 60 439	- - - Kreismesser	kg 1000 EUR	4 182 767 42 287	3 444 474 36 774	3 416 331 35 333	11
2573 60 450	- - - Andere Messer und Schneidklingen	kg 1000 EUR	368 765 8 536	376 788 9 475	363 442 9 840	5
2573 60 530	- Messer und Schneidklingen, für Küchen- oder Nahrungsmittel-industriemaschinen	kg 1000 EUR	859 970 18 332	846 356 17 995	817 566 18 033	5
2573 60 550	- - Kreismesser	kg 1000 EUR	833 930 23 721	776 371 24 083	764 596 23 688	9
2573 60 630	- Messer und Schneidklingen, für Maschinen für die Landwirtschaft, den Gartenbau, die Forstwirtschaft und für andere Maschinen oder mechanische Geräte; Wendeschneidplatten für Werkzeuge	kg 1000 EUR	16 261 395 55 090	15 345 585 56 245	14 792 284 52 855	6
	- - für Maschinen für die Landwirtschaft, den Gartenbau, oder die Forstwirtschaft	kg 1000 EUR				

3 Produktion nach Güterarten - Deutschland

Melde-Nr.	Bezeichnung	Einheit	2013	2014	2015	2015 Anzahl der Unternehmen
1	2	3	4	5	6	7
2573 60 653	- - für andere Maschinen oder mechanische Geräte - - - Kreismesser	kg 1000 EUR	778 431 10 069	708 874 9 560	481 170 6 147	4
2573 60 659	- - - Andere Messer und Schneidklingen	kg 1000 EUR	3 728 547 143 790	3 928 282 153 254	3 858 372 153 662	21
2573 60 670	- - Wendschneidplatten für Werkzeuge, nicht gefasst, nach ISO 1832 u.ä. aus Cermets	kg 1000 EUR	1 380 353 394 593	1 452 917 422 116	1 479 090 426 762	14
2573 60 903	- - Andere Plättchen, Stäbchen, Spitzen u.ä. Formstücke für Werkzeuge, nicht gefasst, aus Cermets - - Andere Plättchen für Werkzeuge, nicht gefasst, aus Cermets	kg 1000 EUR	20 004	.	.	2
2573 60 905	- - Stäbchen, Spitzen u.ä. Formstücke für Werkzeuge, nicht gefasst, aus Cermets	kg 1000 EUR	1 961 473 182 163	2 417 992 197 451	1 906 804 201 971	9
	Sonstige Metallwaren					
	Metallbehälter mit einem Fassungsvermögen von 300l oder weniger					
	Behälter aus Eisen oder Stahl, mit einem Fassungsvermögen von 300l oder weniger für Stoffe aller Art (ohne solche für verdichtete oder verflüssigte Gase)					
	Behälter aus Eisen oder Stahl, mit einem Fassungsvermögen von 50 bis 300l für Stoffe aller Art (ohne solche für verdichtete oder verflüssigte Gase), ohne mechanische oder wärmetechnische Einrichtungen					
2591 11 001	- Heizungsboiler	St 1000 EUR	281 692 102 766	271 731 92 498	271 230 87 778	5
2591 11 002	- Druckwasserkessel	St 1000 EUR	11 856 6 711	13 206 7 005	13 922 8 767	9
2591 11 003	- Spundbehälter	St 1000 EUR	10 615 121 196 834	9 572 682 178 867	8 730 097 156 107	15
2591 11 004	- Deckelbehälter	St 1000 EUR	6 045 554 120 550	5 905 785 118 187	6 147 061 120 395	21
2591 11 008	- Andere Behälter, z.B. Kraftstoffkanister, Heizölkannen	St 1000 EUR	367 969 80 455	395 399 91 039	387 971 82 074	30
2591 12 000	Behälter aus Eisen oder Stahl, (ohne solche, die durch Schweißen, Lötten oder Falzen verschlossen werden), mit einem Fassungsvermögen von weniger als 50 l, für Stoffe aller Art (für verdichtete oder verflüssigte Gase), ohne mechanische oder wärmetechnische Einrichtungen	St 1000 EUR	22 503 141 215 712	24 562 127 235 740	25 000 526 234 367	21
	Verpackungen und Verschlüsse, aus Eisen, Stahl und NE-Metall					
	Dosen aus Eisen oder Stahl, die durch Schweißen, Lötten oder Falzen verschlossen werden, mit einem Fassungsvermögen von weniger als 50l					
	- für Nahrungsmittel und Getränke					
	- - Konservendosen für Nahrungsmittel					
2592 11 331	- - - für Obst-, Gemüse-, Sauerkonserven, Marmeladen	t 1000 St 1000 EUR	30 187 489 697 51 389	29 442 447 430 47 261	31 874 464 589 47 987	5 5
2592 11 332	- - - für Fleisch-, Wurst- und Fischwaren	t 1000 St 1000 EUR	13 875 611 080 37 119	6 006 387 916 18 515	8 593 406 150 25 380	5 5
2592 11 333	- - - für Fertiggerichte, Suppen	t 1000 St 1000 EUR	14 482 291 630 51 726	9 590 226 559 40 296	8 136 190 096 34 723	3 3
2592 11 335	- - - für Speiseöle	t 1000 St 1000 EUR	.	.	.	2 2
2592 11 339	- - - für sonstige Nahrungsmittel (ohne Getränke) und Tabakwaren	t 1000 St 1000 EUR	46 314 823 349 163 899	44 896 797 139 150 572	49 229 817 768 167 923	8 8

3 Produktion nach Güterarten - Deutschland

Melde-Nr.	Bezeichnung	Einheit	2013	2014	2015	2015 Anzahl der Unternehmen
1	2	3	4	5	6	7
2592 11 350	- - - Getränkedosen	t 1000 St 1000 EUR	112 996 . 218 194	108 527 . 229 384	102 079 . 237 848	5 5
2592 11 501	- - - Andere Dosen aus Eisen oder Stahl - - - Aerosoldosen	t 1000 St 1000 EUR	46 370 695 943 131 578	43 983 657 470 125 823	44 190 642 357 119 877	3 3
2592 11 503	- - - Andere Dosen (ohne Aerosoldosen) - - - für die Mineralölerzeugnisse	t 1000 St 1000 EUR 481 1 050	. . .	3 3
2592 11 504	- - - für die Industriechemikalien	t 1000 St 1000 EUR	. 9 562 7 348	. 8 361 6 085	. 8 201 5 559	3 3
2592 11 505	- - - für Farben, Lacke und verwandte Erzeugnisse	t 1000 St 1000 EUR	50 750 224 484 159 297	42 619 229 400 132 336	44 371 230 104 133 483	6 6
2592 11 506	- - - für Klebstoffe und Bindemittel	t 1000 St 1000 EUR 5 142 6 907	. . .	3 3
2592 11 507	- - - für kosmetische und pharmazeutische Erzeugnisse	t 1000 St 1000 EUR	596 . 2 997	649 . 3 378	. . .	3 3
2592 11 508	- - - für sonstige Erzeugnisse, a.n.g.	t 1000 St 1000 EUR	6 346 41 776 18 477	6 195 45 237 18 691	5 690 38 093 17 768	4 4
2592 12 100	Sammelbehälter, Fässer, Dosen, Tuben, Verpackungsröhrchen u.a. Behälter, aus Aluminium, mit einem Fassungsvermögen von 300 l oder weniger - Tuben	kg 1000 St 1000 EUR	7 131 971 1 031 653 99 797	7 648 424 1 072 580 103 249	7 546 519 985 495 95 609	5 5
2592 12 300	- Verpackungsröhrchen	kg 1000 St 1000 EUR	2 661 105 219 769 34 502	3 759 188 273 797 44 799	4 184 092 311 008 49 966	4 4
2592 12 500	- Andere Behälter usw. mit einem Fassungsvermögen von 50 l bis 300l	kg 1000 St 1000 EUR	3 276 208 1 055 190 054	4 754 811 1 172 226 107	. 326 42 358	5 5
2592 12 600	- Aerosoldosen aus Aluminium mit einem Fassungsvermögen von 300l oder weniger	kg 1000 St 1000 EUR	17 312 269 772 111 139 096	17 765 222 828 299 146 780	20 441 579 842 322 153 324	5 5
2592 12 805	- - - Getränkedosen	kg 1000 St 1000 EUR	2 2
2592 12 808	- - - Andere Behälter aus Aluminium, z.B. Konservendosen für Nahrungsmittel	kg 1000 St 1000 EUR	26 251 745 3 510 157 167 864	28 466 754 3 782 248 177 409	32 685 647 3 815 873 172 515	10 10
2592 13 300	Stopfen (einschl. Kronenverschlüssen), Verschluss- oder Flaschenkapseln, anderes Verpackungszubehör, aus unedlen Metallen - Kronenverschlüsse	kg 1000 St 1000 EUR	44 308 881 20 167 282 75 650	40 323 263 18 437 115 68 106	41 690 082 19 022 171 68 550	4 4
2592 13 505	- Verschluss- oder Flaschenkapseln, aus Blei; Verschluss- oder Flaschenkapseln, aus Aluminium, mit einem Durchmesser von mehr als 21 mm - - - Schraubverschlüsse aus Aluminium	kg 1000 EUR	14 160 640 105 035	14 685 543 110 270	15 031 738 114 194	8
2592 13 508	- - - Andere Verschluss- und Flaschenkapseln, aus Blei oder Aluminium	kg 1000 EUR	3 125 861	2
2592 13 705	- - - Anderes Verpackungszubehör, aus unedlen Metallen - - - Feinstblechverschlüsse aus Stahl für Nahrungsmittel, Getränke und Tabakwaren	kg 1000 EUR	78 967 811 175 043	76 514 411 169 907	72 721 845 146 183	7
2592 13 708	- - - Anderes Verpackungszubehör (z.B. Spundbleche, Plomben)	kg 1000 EUR	68 095 135 211 842	70 869 864 215 785	79 227 411 219 155	19

Melde-Nr.	Bezeichnung	Einheit	2013	2014	2015	2015 Anzahl der Unternehmen
1	2	3	4	5	6	7
	Drahtwaren, Ketten und Federn					
	Litzen, Kabel, Seile, Seilschlingen u.ä. Waren, aus Eisen oder Stahl (ohne isolierte Erzeugnisse für die Elektrotechnik)					
2593 11 301	- Litzen, Kabel und Seile - - Litzen, Kabel und Seile mit einer größten Querschnittsabmessung von 3 mm oder weniger	t 1000 EUR	27 882 72 594	13 659 56 179	13 828 57 385	15
2593 11 303	- - Litzen, mit einer größten Querschnittsabmessung von mehr als 3 mm	t 1000 EUR	40 574 77 131	43 790 83 295	43 378 85 449	11
2593 11 305	- - Kabel und Seile, mit einer größten Querschnittsabmessung von mehr als 3 mm	t 1000 EUR	91 369 349 084	82 418 314 575	82 947 308 271	25
2593 11 500	- Seilschlingen u.ä, Waren	t 1000 EUR	2 746 16 314	2 429 14 805	2 430 14 948	11
2593 12 300	Stacheldraht aus Eisen oder Stahl; Litzen, Kabel, Seile u.ä. Waren, aus Kupfer und Aluminium (ohne isolierte Erzeugnisse für die Elektrotechnik) - Stacheldraht aus Eisen oder Stahl, für Einzäunungen (auch verwundene Drähte oder Bänder)	t 1000 EUR	.	.	- -	-
2593 12 500	- Litzen, Kabel, Seile u.ä. Waren, aus Kupfer	t 1000 EUR	48 869 215 384	48 695 207 531	46 451 197 354	16
2593 12 700	- Litzen, Kabel, Seile u.ä. Waren, aus Aluminium	t 1000 EUR	.	.	.	4
2593 13 130	Gewebe, Gitter, Geflechte, aus Eisen-, Stahl- oder Kupferdraht; Streckbleche und -bänder, aus Eisen, Stahl oder Kupfer - Gewebe aus Eisen- oder Stahldraht - - Endlose Gewebe für Maschinen, aus nicht rostendem Stahl	kg 1000 EUR	1 569 451 50 910	1 902 522 52 351	1 829 285 52 634	7
2593 13 150	- - Andere Gewebe	kg 1000 EUR	7 939 919 154 110	7 999 605 161 881	7 801 936 168 816	19
2593 13 200	- - Gitter und Geflechte, verschweißt, mit einer Maschengröße von 100 cm2 oder mehr, aus Eisen- oder Stahldraht, mit einer größten Querschnittsabmessung von 3 mm oder mehr	t 1000 EUR	1 333 311 771 577	1 292 932 721 270	1 369 038 672 246	25
2593 13 303	- - Andere Gitter und Geflechte, verschweißt, aus Eisen- oder Stahldraht - - Unterstützungskörbe und Deckenträger, geschweißt, für die Betonbewehrung	t 1000 EUR	162 116 117 176	154 538 108 858	155 070 105 360	8
2593 13 309	- - Andere Gitter und Geflechte, verschweißt	t 1000 EUR	142 877 207 529	146 018 202 812	156 211 210 477	25
2593 13 430	- - Andere Gitter und Geflechte, aus Eisen- oder Stahldraht, nicht verschweißt - - nicht mit Kunststoff überzogen, z.B. verzinkt	kg 1000 EUR	9 833 775 76 346	8 854 318 71 580	7 497 139 51 856	15
2593 13 450	- - mit Kunststoff überzogen	kg 1000 EUR	17 931 853 47 713	18 817 834 52 464	15 539 399 51 449	6
2593 13 500	- Streckbleche und -bänder, aus Eisen oder Stahl	kg 1000 EUR	27 836 745 28 940	24 365 051 29 093	22 548 908 25 225	7
2593 13 600	- Gewebe (einschl. endloser Gewebe), Gitter und Geflechte, aus Kupferdraht; Streckbleche und -bänder, aus Kupfer	kg 1000 EUR	.	.	.	10
2593 14 100	Reißnägel, Nägel, Stifte, Krampen, Klammern (ohne Heftklammern, zusammenhängend in Streifen) u.ä. Waren, aus Eisen, Stahl, Kupfer oder Aluminium - Reißnägel aus Eisen oder Stahl	kg 1000 EUR	30 152 .	29 531 .	30 521 .	2

3 Produktion nach Güterarten - Deutschland

Melde-Nr.	Bezeichnung	Einheit	2013	2014	2015	2015 Anzahl der Unternehmen
1	2	3	4	5	6	7
	- Andere Nägel (ohne Reißnägel aus Eisen oder Stahl), Stifte, Krampen Klammern (ohne Heftklammern, zusammenhängend in Streifen) u.ä. Waren aus Eisen, Stahl, Kupfer und Aluminium					
2593 14 801	- - Nägel aus Eisen- oder Stahldraht, zusammenhängend in Streifen oder Rollen	kg 1000 EUR	.	.	.	4
2593 14 802	- - Nägel aus Eisen- oder Stahldraht, nicht verzinkt	kg 1000 EUR	.	10 541 608 15 902	11 260 649 16 093	5
2593 14 803	- - Nägel, Krampen, gewellte oder abgeschrägte Klammern u.ä. Waren, aus Eisen oder Stahl	kg 1000 EUR	5 667 018 23 048	7 098 544 29 207	8 930 981 34 071	6
2593 14 809	- - Andere Nägel (ohne Reißnägel aus Eisen oder Stahl), Stifte, Krampen Klammern (ohne Heftklammern, zusammenhängend in Streifen), u.ä. Waren, aus Eisen, Stahl, Kupfer und Aluminium	kg 1000 EUR	41 682 914 120 244	39 616 191 114 143	39 055 606 124 450	21
	Drähte, Stäbe, Rohre, Platten, Elektroden u.ä. Waren, mit Dekapier- od. Flussmittel umhüllt od. gefüllt; zum Schweißen oder Lötten; Drähte und Stäbe, aus agglomeriertem Pulver von unedlen Metallen, zum Metallisieren im Aufspritzverfahren					
2593 15 100	- Umhüllte Elektroden aus unedlen Metallen, für das Lichtbogenschweißen	kg 1000 EUR	12 012 743 70 228	12 168 808 73 432	11 378 175 66 789	8
2593 15 300	- Gefüllte Drähte aus unedlen Metallen, für das Lichtbogenschweißen	kg 1000 EUR	20 720 795 52 339	17 888 487 45 596	19 183 775 47 551	4
2593 15 500	- Umhüllte Stäbe und gefüllte Drähte aus unedlen Metallen, für das Lötten oder das Autogenschweißen	kg 1000 EUR	1 244 395 32 891	1 360 800 34 525	1 493 360 36 322	5
2593 15 700	- Andere Drähte u.ä. Waren (einschl. Teilen)	1000 EUR	53 816	51 167	48 255	8
	Federn und Federblätter, aus Eisen oder Stahl, Federn aus Kupfer und aus Kupferlegierungen					
2593 16 130	- Blattfedern und Federblätter dafür, aus Eisen oder Stahl					
	- - Parabelfedern und Federblätter dafür, warmgeformt	t 1000 EUR	28 783 79 626	26 711 73 672	26 617 71 350	3
2593 16 150	- - Andere Blattfedern und Federblätter dafür, warmgeformt	t 1000 EUR	.	.	.	3
2593 16 170	- - Kaltgeformte Blattfedern und Federblätter dafür	t 1000 EUR	5 791 94 323	6 448 98 842	6 535 100 059	24
2593 16 310	- Schraubenfedern, aus Eisen oder Stahl					
	- - warmgeformt	t 1000 EUR	32 154 100 804	33 145 98 825	34 565 101 389	8
2593 16 330	- - Schraubendruckfedern, kaltgeformt	t 1000 EUR	109 562 588 462	119 320 635 334	124 926 661 838	68
2593 16 350	- - Schraubenzugfedern, kaltgeformt	t 1000 EUR	20 877 101 031	21 824 106 572	21 828 106 534	46
2593 16 370	- - Andere Schraubenfedern, kaltgeformt	t 1000 EUR	18 734 81 577	19 321 86 826	18 739 84 986	29
2593 16 530	- Spiralflachfedern, Tellerfedern, aus Eisen oder Stahl					
	- - Spiralflachfedern	t 1000 EUR	27 869 202 085	26 407 189 848	30 267 211 485	18
2593 16 550	- - Tellerfedern	t 1000 EUR	38 944 152 008	.	.	8
2593 16 603	- Andere Federn aus Eisen oder Stahl					
	- - Drahtformfedern	t 1000 EUR	12 955 114 085	10 424 105 392	11 049 110 904	45
2593 16 609	- - Andere Federn	t 1000 EUR	121 379 344 557	131 215 387 290	122 103 392 762	54
2593 16 800	- Federn aus Kupfer und aus Kupferlegierungen	t 1000 EUR	1 766 44 470	1 911 48 601	1 921 49 444	20

Melde-Nr.	Bezeichnung	Einheit	2013	2014	2015	2015 Anzahl der Unternehmen
1	2	3	4	5	6	7
	Ketten (ohne Gelenkketten) und Teile dafür, aus Eisen oder Stahl sowie aus Kupfer					
2593 17 100	- Stegketten aus Eisen oder Stahl	t 1000 EUR	- -	- -	- -	-
2593 17 230	- - mit einer Querschnittsabmessung von 16 mm oder weniger	kg 1000 EUR	17 947 075 91 505	18 478 547 93 151	19 496 008 98 532	13
2593 17 250	- - mit einer Querschnittsabmessung von mehr als 16 mm	kg 1000 EUR	15 025 352 87 026	15 103 722 87 423	13 688 720 79 018	7
2593 17 300	- Gleitschutzketten aus Eisen oder Stahl	kg 1000 EUR	.	.	.	3
2593 17 500	- Andere Ketten aus Eisen oder Stahl	kg 1000 EUR	6 176 570 25 607	6 881 519 27 682	7 127 424 28 140	10
2593 17 700	- Ketten und Teile dafür aus Kupfer	1000 EUR	.	.	.	1
2593 17 800	- Ketten und Teile dafür aus Eisen oder Stahl	1000 EUR	89 897	77 641	67 254	11
2593 18 000	Näh-, Strick-, Schnür-, Häkelnadeln, Stichel u.ä. Waren; Sicherheits-, Stecknadeln u.ä. Nadeln, a.n.g., aus Eisen oder Stahl, zum Handgebrauch	kg 1000 EUR	.	.	.	1
	Schrauben und Niete					
	Schrauben, Bolzen, Muttern, Niete, Splinte, Keile, Federringe und -scheiben, Unterlegscheiben u.ä. Waren, aus Eisen, Stahl, sowie aus Kupfer					
	Schrauben, Bolzen, Muttern, Schwellenschrauben, Schraubhaken u.ä. Waren, mit Gewinde, aus Eisen oder Stahl					
2594 11 130	- - Schrauben aus vollen Material gedreht, mit einer Stiftdicke von 6 mm oder weniger	t 1000 EUR	18 571 152 268	19 226 154 182	17 747 146 833	31
2594 11 150	- - Schrauben und Bolzen zum Befestigen von Oberbaumaterial von Bahnen	t 1000 EUR	3 468 .	3 767 .	3 109 .	5
2594 11 170	- Schrauben und Bolzen ohne Kopf	t 1000 EUR	52 635 211 089	50 503 221 473	38 839 219 730	29
2594 11 230	- - mit Schlitz oder Kreuzschlitz, aus nicht rostendem Stahl	t 1000 EUR	677 8 767	830 10 921	782 9 834	14
2594 11 250	- - mit Schlitz oder Kreuzschlitz, aus Eisen oder anderem Stahl	t 1000 EUR	35 978 275 315	37 452 283 711	43 823 329 152	23
2594 11 270	- - mit Innensechskant, aus nicht rostendem Stahl	t 1000 EUR	34 100 122 916	37 496 135 991	37 950 137 207	11
2594 11 290	- - mit Innensechskant, aus Eisen oder anderem Stahl	t 1000 EUR	23 741 145 608	21 269 144 921	15 829 127 421	18
2594 11 310	- - mit Außensechskant, aus nicht rostendem Stahl	t 1000 EUR	3 194 20 771	3 386 22 991	3 190 20 332	16
2594 11 330	- - mit Außensechskant, aus Eisen oder anderem Stahl, mit einer Zugfestigkeit von weniger als 800 Mpa	t 1000 EUR	19 372 53 122	18 575 53 249	20 102 59 008	16
2594 11 350	- - mit Außensechskant, aus Eisen oder anderem Stahl, mit einer Zugfestigkeit von 800 MPa oder mehr	t 1000 EUR	114 203 280 169	113 533 279 640	105 097 238 590	25

Melde-Nr.	Bezeichnung	Einheit	2013	2014	2015	2015 Anzahl der Unternehmen
1	2	3	4	5	6	7
2594 11 390	- - Andere Schrauben und Bolzen, mit Kopf, aus Eisen oder Stahl	t 1000 EUR	165 498 716 922	166 189 748 016	163 542 737 753	50
2594 11 530	- - Schwellenschrauben, andere Holzschrauben, Schraubhaken, Ring- und Ösensschrauben	t 1000 EUR	37 512 97 998	36 703 98 649	41 620 105 953	8
2594 11 570	- - Schraubhaken, Ring- und Ösensschrauben	t 1000 EUR	2 385 7 986	2 378 8 400	.	5
2594 11 730	- - Gewindeformende Schrauben aus Stahl	t 1000 EUR	764 8 295	802 9 182	903 9 874	7
2594 11 750	- - Andere gewindeformende Schrauben	t 1000 EUR	46 895 266 101	49 234 287 556	48 184 285 175	14
2594 11 830	- - Muttern - - Gedrehte Muttern mit einer Lochweite von 6 mm oder weniger	t 1000 EUR	21 056 133 865	22 466 144 422	24 844 134 834	15
2594 11 850	- - Andere Muttern aus nicht rostendem Stahl	t 1000 EUR	609 5 808	1 197 8 298	1 091 8 628	9
2594 11 870	- - Andere Muttern (ohne solche aus nicht rostendem Stahl)	t 1000 EUR	76 009 360 451	79 689 381 875	83 796 394 783	25
2594 11 900	- - Andere Waren, aus Eisen oder Stahl, mit Gewinde	t 1000 EUR	114 045 205 177	122 813 219 111	120 236 223 175	36
2594 12 100	Federringe und -scheiben u.a. Sicherungsringe und -scheiben; Niete, Splinte, Keile u.ä. Waren, ohne Gewinde, aus Eisen oder Stahl - Federringe, -scheiben u.a. Sicherungsringe und -scheiben	kg 1000 EUR	8 649 428 75 322	9 297 981 79 942	8 595 234 74 817	13
2594 12 300	- - Andere Unterlegscheiben	kg 1000 EUR	44 470 288 101 117	48 418 411 108 986	50 563 389 110 609	11
2594 12 500	- - Niete	kg 1000 EUR	31 958 615 137 255	33 957 721 153 042	34 402 639 156 757	12
2594 12 700	- - Splinte, Keile u.ä. Waren, ohne Gewinde	kg 1000 EUR	13 916 500 93 255	11 981 387 87 633	11 580 833 83 775	22
2594 13 100	Unterlegscheiben, Holzschrauben u.a. Waren der Schraubenindustrie, mit und ohne Gewinde, aus Kupfer und aus Kupferlegierungen (ohne Stifte, Nägel u.ä. Waren) - - Unterlegscheiben (einschl. Federringen und -scheiben) und andere Waren der Schraubenindustrie, ohne Gewinde (z.B. Niete, Splinte, Keile)	kg 1000 EUR	3 855 796 11 446	.	4 911 629 15 084	9
2594 13 400	- - Andere Schrauben, Bolzen und Muttern, mit Gewinde	kg 1000 EUR	163 793	163 113	203 707	6
2594 13 700	- - Andere Waren der Schraubenindustrie, mit Gewinde	kg 1000 EUR	3 730 099 60 940	3 512 179 57 962	3 220 645 60 942	18
2599 11 100	Andere Metallwaren a.n.g. Metallerzeugnisse, für Badezimmer und Küchen Sanitär-, Hygiene- oder Toilettenartikel und Teile dafür aus Eisen, Stahl, Kupfer oder Aluminium - - Abwasch- und Waschbecken, aus nicht rostendem Stahl	St 1000 EUR	2 640 760 157 249	2 559 926 150 553	2 588 065 153 932	9
2599 11 270	Badewannen aus Eisen oder Stahl	St 1000 EUR	.	.	.	2
2599 11 310	- - Andere Sanitär-, Hygiene- oder Toilettenartikel und deren Teile aus Eisen oder Stahl (ohne Waschbecken und Badewannen), Kupfer sowie aus Aluminium	kg 1000 EUR	11 152 651 133 744	12 222 338 145 266	13 739 850 159 273	18
2599 11 350	- - aus Eisen oder Stahl	kg 1000 EUR	30 764	30 582	32 051	4
2599 11 370	- - aus Kupfer	kg 1000 EUR	32 181 191 206 161	33 245 311 210 693	34 360 081 216 280	4
2599 11 370	- - aus Aluminium	kg 1000 EUR				

3 Produktion nach Güterarten - Deutschland

Melde-Nr.	Bezeichnung	Einheit	2013	2014	2015	2015 Anzahl der Unternehmen
1	2	3	4	5	6	7
2599 12 170	Haushalts- oder Hauswirtschaftsartikel und Teile dafür, aus Eisen oder Stahl, Kupfer oder Aluminium - Andere Haushalts- und Hauswirtschaftsartikel aus Gusseisen	kg 1000 EUR	.	.	.	1
2599 12 230	- aus nicht rostendem Stahl - - Artikel für den Tischgebrauch	kg 1000 EUR	.	.	.	2
2599 12 291	- - - Andere Haushalts- und Hauswirtschaftsartikel, aus nicht rostendem Stahl - - - Koch-, Brat- und Backgeschirre	kg 1000 EUR	5 669 664	6 922 945	6 346 022	5
2599 12 293	- - - Schnellkochgeschirre	kg 1000 EUR	3 074 277 39 520	3 715 746 50 842	3 934 596 51 453	4
2599 12 299	- - - Andere Haushalts- und Hauswirtschaftsartikel, a.n.g.	kg 1000 EUR	2 380 571 42 539	2 013 135 39 711	1 986 720 42 991	10
2599 12 370	- - - Andere Haushalts- und Hauswirtschaftsartikel aus Eisen (ohne Gusseisen) oder Stahl, emailliert	kg 1000 EUR	3 527 848 40 145	.	3 273 373	4
2599 12 430	- - - Andere Haushalts- u. Hauswirtschaftsartikel und Teile dafür, aus Eisen oder Stahl - - - für den Tischgebrauch	kg 1000 EUR	-	-	-	-
2599 12 497	- - - Briefkästen und Kastenanlagen	kg 1000 EUR	5 074 597 92 491	5 270 754 93 468	5 821 460 97 310	13
2599 12 498	- - - Koch-, Brat-, Backgeschirr u.a. Haushalts-, Hauswirtschaftsartikel u. deren Teile, mit Farbe versehen oder lackiert	kg 1000 EUR	20 124 641 136 665	23 841 999 138 908	22 878 974 135 024	11
2599 12 530	- Haushalts-, Hauswirtschaftsartikel und deren Teile; Schwämme, Putzlappen u.ä. Waren zum Scheuern, Polieren u.dgl.; aus Kupfer und Aluminium - - aus Kupfer und Kupferlegierungen	kg 1000 EUR	.	.	.	1
2599 12 550	- - aus Aluminium und Aluminiumlegierungen, gegossen	kg 1000 EUR	.	.	.	2
2599 12 571	- - - Andere Artikel aus Aluminium und Aluminiumlegierungen - - - Koch-, Brat- und Backgeschirre aus Aluminium und Aluminiumlegierungen	kg 1000 EUR	.	.	.	2
2599 12 579	- - - Andere Artikel aus Aluminium und Aluminiumlegierungen, a.n.g.	kg 1000 EUR	2 555 131 24 031	2 902 655 25 678	2 615 376 23 112	6
2599 12 700	- Mechanische Handgeräte mit einem Gewicht von 10 kg oder weniger, zum Vorbereiten, Zubereiten oder Anrichten von Speisen oder Getränken	kg 1000 EUR	.	.	.	2
2599 12 800	- Eisen-, Stahlwolle, Schwämme, Putzlappen, Handschuhe u.ä. Waren, zum Scheuern, Polieren u.dgl., aus Eisen oder Stahl	kg 1000 EUR	1 573	.	.	1
2599 21 300	Andere Metallerzeugnisse (ohne Schwerter, Buschmesser, Bajonette u.ä. Waffen), a.n.g. Panzerschränke, Türen und Fächer für Stahlkammern, Sicherheitskassetten u.ä. Waren, aus unedlen Metallen - Panzerschränke	St 1000 EUR	22 657 23 000	46 054 32 721	50 890 34 191	11
2599 21 500	- Türen und Fächer für Stahlkammern	kg 1000 EUR	.	12 688	8 395	4
2599 21 700	- Sicherheitskassetten u.ä. Waren	1000 EUR	53 559	53 155	44 528	12
2599 22 000	Sortier-, Ablege-, Karteikästen, Manuskriptständer, Federschalen, Stempelhalter u.ä. Ausstattungsgegenstände, aus unedlen Metallen für Büros	1000 EUR	.	4 680	4 886	3

3 Produktion nach Güterarten - Deutschland

Melde-Nr.	Bezeichnung	Einheit	2013	2014	2015	2015 Anzahl der Unternehmen
1	2	3	4	5	6	7
2599 23 300	Mechaniken für Schnellhefter oder Aktenordner, Heftklammern u.ä. Büromaterial, aus unedlen Metallen - Mechaniken für Schnellhefter oder Aktenordner	1000 EUR	.	.	.	1
2599 23 500	- Heftklammern, zusammenhängend in Streifen	1000 EUR	26 043	19 054	14 809	4
2599 23 700	- Anderes Büromaterial (einschl. teile)	1000 EUR	10 980	10 927	9 428	5
2599 24 000	Statuetten u.a. Ziergegenstände, Rahmen für Fotografien, Bilder u.dgl., Spiegel, aus unedlen Metallen	1000 EUR	113 702	104 500	93 990	21
2599 25 303	Verschlüsse, Verschlussbügel, Schnallen, Spangen, Klammern, Haken, Ösen, u.ä. Waren, aus unedlen Metallen, für Kleidung, Schuhe, Planen, Täschnerwaren oder zum Fertigen oder Ausrüsten anderer Waren; Hohl- und Zweispitzniete, Perlen und zugeschnittene Flitter aus unedlen Metallen - Klammern, Haken und Ösen für Kleidung, Schuhe, Planen, Täschnerwaren oder zum Fertigen oder Ausrüsten anderer Waren, aus unedlen Metallen - - verbunden mit Gewebebändern	1000 EUR	.	.	.	2
2599 25 309	- - Andere Klammern, Haken und Ösen	1000 EUR	128 904	145 495	151 762	10
2599 25 503	- Hohl- und Zweispitzniete - - Blindniete	1000 EUR	73 126	79 455	84 846	6
2599 25 509	- - Andere Niete	1000 EUR	19 326	18 590	13 953	4
2599 25 703	- Schnallen, Verschlüsse und Verschlussbügel u.a. Befestigungsartikel; Perlen und zugeschnittene Flitter - - Verschlüsse (ohne solche für Handtaschen)	1000 EUR	11 852	12 904	12 204	5
2599 25 708	- - Andere Befestigungsartikel (z.B. Schnallen, Schließen); Perlen und zugeschnittene Flitter; z.B. Verschlüsse und Verschlussbügel für Handtaschen	1000 EUR	11 946	12 874	11 349	5
2599 26 000	Schiffsschrauben und Schraubenflügel dafür	St 1000 EUR	1 758 179 292	1 185 207 902	629 .	4
2599 29 110	Anderer Waren aus unedlen Metallen, a.n.g. - Schiffsanker, Draggen, Teile dafür, aus Eisen oder Stahl; Waren aus Eisen oder Stahl, gegossen, a.n.g. - - Schiffsanker, Draggen, Teile dafür, aus Eisen oder Stahl	kg 1000 EUR	.	.	.	3
2599 29 130	- - Waren aus nicht verformbaren Gusseisen, a.n.g., z.B. Kanalguss, Straßenkappen	kg 1000 EUR	.	.	53 136 873 60 349	6
2599 29 190	- - Mahlkugeln u.ä. Mahlkörper u.a. Waren aus Eisen oder Stahl gegossen, a.n.g. - Waren aus Eisen oder Stahl, geschmiedet, jedoch nicht weiterbearbeitet; Waren aus Eisen- oder Stahldraht; Tabakdosen, Zigarettenetuis u.ä.	kg 1000 EUR	.	.	.	3
2599 29 220	- - Mahlkugeln u.ä. Mahlkörper u.a. Waren, geschmiedet, jedoch nicht weiterbearbeitet	kg 1000 EUR	-	-	.	1
2599 29 250	- - Waren aus Eisen- oder Stahldraht (z.B. Vogelkäfige u.ä. Kleinkäfige, Körbe)	kg 1000 EUR	193 212 082 835 263	189 610 316 841 323	185 113 056 814 318	53
2599 29 270	- - Tabakdosen, Zigarettenetuis, Puderdosen, Lippenstiftgehäuse u.ä. Gegenstände für den Taschengebrauch	1000 EUR	-	-	-	

3 Produktion nach Güterarten - Deutschland

Melde-Nr.	Bezeichnung	Einheit	2013	2014	2015	2015 Anzahl der Unternehmen
1	2	3	4	5	6	7
2599 29 310	- Leitern und Trittschemel; Paletten u.ä. stapelfähige Transportmittel; Rollen und Trommeln; Dachentlüfter, Dachrinnen, Haken u.a. Bauartikel, aus Eisen oder Stahl	St	1 422 505	1 708 145	1 928 307	11
	- - Leitern und Trittschemel	1000 EUR	38 061	42 267	42 766	
2599 29 330	- - Paletten u.ä. stapelfähige Transportmittel	kg	93 408 171	100 468 753	98 757 389	28
		1000 EUR	139 780	150 220	144 414	
2599 29 350	- - Rollen und Trommeln für Kabel, Schläuche u.dgl.	kg	7 891 480	8 150 181	9 231 354	14
		1000 EUR	41 562	39 390	44 697	
2599 29 373	- - Rohrschellen u.a. Rohrbefestigungselemente, aus Stahl; Bedachungsartikel u.a. Bauartikel, aus Stahlblech	kg	20 445 581	20 012 101	21 283 707	17
	- - Rohrschellen u.a. Rohrbefestigungselemente, aus Stahl	1000 St	214 896 545	208 232 201	218 553 384	17
		1000 EUR	140 606	141 334	149 812	
2599 29 379	- - - Bedachungsartikel u.a. Bauartikel, aus Stahlblech (z.B. nichtmechanische Dachentlüfter, Dachrinnen, Haken	kg	125 169 121	126 188 997	134 427 772	34
		1000 St	175 499 530	186 338 925	201 412 019	34
		1000 EUR	225 793	231 308	242 331	
2599 29 410	- Schmutzkörbe u.ä. Abwassersiebe, aus Stahlblech; andere Waren aus Eisen oder Stahl	kg	.	.	.	2
	- - Schmutzkörbe u.ä. Abwassersiebe, aus Stahlblech, für Kanalisationsabflüsse	1000 EUR	.	.	.	
2599 29 491	- - - Andere Waren aus Eisen oder Stahl (ohne gegossene)	kg	2 954 696	3 167 018	3 250 801	6
	- - - freiformgeschmiedet oder gesenkgeschmiedet	1000 EUR	25 188	26 840	27 479	
2599 29 493	- - - - Schlauchbinder-, -verbindungselemente, -schellen und -befestigungselemente	kg	24 816 194	25 125 329	35 802 802	16
		1000 St	1 210 273	1 228 121	1 364 069	16
		1000 EUR	312 212	319 964	379 356	
2599 29 494	- - - - Verkehrsschilder	kg	323 487	347 013	361 700	5
		1000 EUR	2 953	3 395	3 394	
2599 29 495	- - - - Schilder aus Stahlblech (ohne Verkehrsschilder)	kg	1 059 505	786 623	751 749	10
		1000 EUR	11 003	8 578	8 483	
2599 29 496	- - - - Kesselböden	kg	46 459 543	44 551 680	41 645 780	8
		1000 EUR	133 630	128 849	129 376	
2599 29 498	- - - - Andere Waren aus Eisen oder Stahl, a.n.g., z.B. Riemen- u. Transportverbindungen	kg	301 730 122	306 554 024	306 318 127	153
		1000 EUR	1 116 395	1 188 627	1 195 038	
2599 29 551	- - - - Andere Waren aus Aluminium, und Kupfer, a.n.g.	kg	24 650	30 671	30 727	5
	- - - - Gewebe, Gitter, Geflechte aus Aluminiumdraht	1000 EUR	2 431	2 615	2 361	
2599 29 552	- - - - Andere Waren aus Aluminium, gegossen	kg	6 742 702	7 336 877	7 479 946	12
		1000 EUR	72 916	76 024	78 604	
2599 29 555	- - - - Andere Waren aus Aluminium, nicht gegossen	kg	15 500 986	15 537 453	15 457 264	13
	- - - - Leitern und Trittschemel	1000 EUR	127 883	125 459	125 998	
2599 29 559	- - - - Andere Waren aus Aluminium, a.n.g., einschl. Kaltfließpressteile und Platinen für Kraftfahrzeug-Kennzeichen	kg	42 267 250	45 145 164	49 146 058	68
		1000 EUR	345 507	378 391	612 129	
2599 29 580	- - - - Waren aus Kupfer, gegossen oder geschmiedet, jedoch nicht weiterbearbeitet (ohne Ketten) u.a. Waren aus Kupfer (z.B. Tabakdosen, Zigarettentuis, Puderdosen, Steck-, Sicherheitsnadeln usw.; ohne Ketten), a.n.g.	1000 EUR	48 388	50 362	82 659	30

3 Produktion nach Güterarten - Deutschland

Melde-Nr.	Bezeichnung	Einheit	2013	2014	2015	2015 Anzahl der Unternehmen
1	2	3	4	5	6	7
2599 29 630	- Andere Waren aus Nickel, Blei, Zink und Zinn - - Bleche und Bänder, mit einer Dicke > 0,2 mm; Folien u. dünne Bänder (auch bedruckt oder auf Unterlagen), mit einer Dicke (ohne Unterlage) von 0,2 mm; Pulver und Flitter; Rohform-, verschluss- und verbindungsstücke, aus Zinn darunter zum Absatz bestimmt	t t 1000 EUR	3 3
2599 29 670	- - Andere Waren aus Zinn (ohne Stangen, Bleche, Bänder, Rohre, Rohrverbindungsstücke usw.), a.n.g.	kg 1000 EUR	3
2599 29 710	- - Rohre, Rohrform-, Rohrverschluss- und Rohrverbindungsstücke, aus Zink darunter zum Absatz bestimmt	t t 1000 EUR	. 14 732 60 134	. 14 417 60 917	. 14 877 65 596	8 8
2599 29 730	- - Andere Waren aus Zink (ohne Stangen, Bleche, Bänder, Rohre, Rohrverbindungsstücke usw.), a.n.g.	kg 1000 EUR	44 535 828 166 656	43 879 358 172 892	43 873 795 193 653	22
2599 29 750	- - Rohre, Rohrform-, Rohrverschluss- und Rohrverbindungsstücke, aus Blei darunter zum Absatz bestimmt	t t 1000 EUR	- -
2599 29 760	- - Stangen (Stäbe), Profile und Draht, aus Blei darunter zum Absatz bestimmt	t t 1000 EUR	3 3
2599 29 770	- - Andere Waren aus Blei (ohne Stangen, Platten, Bleche, Bänder, Rohre, Rohrverbindungsstücke usw.), a.n.g.	kg 1000 EUR	3 925 319 20 172	3 984 441 19 663	4 355 018 22 310	6
2599 29 790	- - Andere Waren aus Nickel, a.n.g.	kg 1000 EUR	1 939 904 54 208	1 295 957 45 914	1 278 098 48 976	14
2599 29 820	- - Glocken, Klingeln, Gongs u.ä. Waren	t 1000 EUR	1
2599 29 830	- - Schläuche aus Eisen oder Stahl, auch mit Verschluss- oder Verbindungsstücken	t 1000 EUR	16 915 378 322	18 304 411 028	18 162 412 962	17
2599 29 850	- - Schläuche aus anderen unedlen Metallen, auch mit Verschluss- oder Verbindungsstücken	t 1000 EUR	728 16 890	668 15 248	626 14 436	5
2599 29 871	- - Kraftfahrzeug-Kennzeichen	kg 1000 St 1000 EUR	943 181 8 199 21 991	930 814 8 334 25 320	1 124 708 9 386 22 674	4 4
2599 29 873	- - Typenschilder, Skalen	kg 1000 St 1000 EUR	4 988 722 123 539 89 291	. 131 080 97 605	. 132 759 103 050	17 17
2599 29 875	- - Frontplatten und Blenden	kg 1000 St 1000 EUR	438 255 5 063 15 693	450 812 9 299 21 192	498 310 10 327 20 803	14 14
2599 29 879	- - Andere Schilder, Zahlen, Buchstaben u.a. Zeichen	kg 1000 St 1000 EUR	13 538 823 275 545 165 901	13 615 565 274 908 171 869	6 724 761 273 507 180 335	45 45
2599 29 950	- Dauermagnete aus Metall	kg 1000 EUR	7 626 383 166 176	3 197 671 154 044	4 124 769 207 675	9
2599 99 000	Veredlung von Erzeugnissen dieser Güterabteilung (ohne Schmiede-, Press-, Zieh- und Stanzteile, Oberflächenveredlung, Wärmebehandlung und Mechanik, a.n.g.)	1000 EUR	710 419	685 298	714 446	131

Melde-Nr.	Bezeichnung	Einheit	2013	2014	2015	2015 Anzahl der Unternehmen
1	2	3	4	5	6	7
	Datenverarbeitungsgeräte, elektronische und optische Erzeugnisse					
	Elektronische Bauelemente und Leiterplatten					
2611 11 000	Kathodenstrahl-Bildröhren; Fernseh-kameraröhren; andere Kathodenstrahl-röhren	St 1000 EUR	.	.	.	1
2611 12 000	Höchstfrequenzröhren (z.B. Magne-trone, Klystrone, Wanderfeldröhren, Karcinotrone u.a. Elektronenröhren)	St 1000 EUR	.	.	.	1
2611 21 200	Diode, Transistoren; Thyristoren, Diacs und Triacs - Diode (ohne Foto- und Leucht-dioden) z.B. Leistungsgleichrichterdiode	St 1000 EUR	.	6 548 628 49 818	.	7
2611 21 500	- Transistoren, andere Fototransis-toren	1000 St 1000 EUR	91 695	794 831	61 111	5
2611 21 800	- Thyristoren, Diacs und Triacs (ohne lichtempfindliche Halbleiterbauelemente)	1000 St 1000 EUR	647 672	212 147	701 532	7
2611 22 200	Halbleiterbauelemente, Leucht-dioden; gefasste oder montierte piezoelektrische Kristalle, Teile dafür - Leuchtdioden, einschl. Laserdioden	1000 St 1000 EUR	150 229 110 518	160 576 151 681	166 039 212 676	22
2611 22 401	- - Solarzellen	1000 St 1000 EUR	148 084 532 517	249 662 556 235	316 298 737 942	20
2611 22 409	- - Andere lichtempfindliche Halb-leiterbauelemente	1000 St 1000 EUR	17 452 568 377	18 750 375 823	13 051 223 745	17
2611 22 600	- Andere Halbleiterbauelemente	1000 St 1000 EUR	117 445	134 282	3 209 083 166 224	18
2611 22 800	- Gefasste oder montierte piezoelektrische Kristalle	1000 St 1000 EUR	18 017 118 995	18 417 132 740	17 624 135 326	6
	Elektronische integrierte Schaltungen					
	- Prozessoren und Steuer- und Kon-trollschaltungen, auch in Verbind-ung mit Speichern, Wandlern, Lo-gikschaltungen, Verstärkern, Uhren und Taktgeberschaltungen oder andere Schaltungen					
2611 30 030	- - Integrierte Multichipschaltungen	1000 St 1000 EUR	.	13 923 430 2 222 156	15 730 675 2 396 238	12
2611 30 060	- - Andere	1000 St 1000 EUR	3 466 928 548 222	580 493 352 814	623 519 356 373	19
2611 30 230	- - Speicher					
2611 30 230	- - Integrierte Multichipschaltungen	1000 St 1000 EUR	-	-	-	-
2611 30 270	- - Dynamische Schreib-Lesespeicher mit wahlfreiem Zugriff (dynamische RAMs, DRAMs)	1000 St 1000 EUR	.	.	.	1
2611 30 340	- - Statische Schreib-Lesespei-cher (statische RAMs, SRAMs), einschl. Cache-Schreib-Lesespei-cher mit wahlfreiem Zugriff (Cache-RAMs)	1000 St 1000 EUR	-	-	-	-
2611 30 540	- - UV-löschbare, programmierbare Lesespeicher (EPROMs)	1000 St 1000 EUR	-	-	-	-
2611 30 650	- - Elektrisch löschbare, program-mierbare Lesespeicher, andere Schreib-Lesespeicher, in MOS-technik					
2611 30 650	- - Elektrisch löschbare, program-mierbare Lesespeicher (E ² PROMs; Flash E ² PROMs)	1000 St 1000 EUR	-	-	-	-
2611 30 670	- - - Andere Speicher	1000 St 1000 EUR	103 271 124 246	.	.	4

3 Produktion nach Güterarten - Deutschland

Melde-Nr.	Bezeichnung	Einheit	2013	2014	2015	2015 Anzahl der Unternehmen
1	2	3	4	5	6	7
2611 30 800	- Verstärker	1000 St 1000 EUR	.	.	.	4
2611 30 910	- - Integrierte Multichipschaltungen	1000 St 1000 EUR	.	.	.	3
2611 30 940	- - Andere elektronische integrierte Schaltungen (z.B. Microcontroller, einschl. Microcomputer)	1000 St 1000 EUR	547 515 1 164 461	4 144 911 1 695 148	5 763 228 1 769 786	38
2611 40 100	- Tonabnehmer für Rillentonträger	St 1000 EUR	-	-	-	-
2611 40 400	- für Kathodenstrahlröhren und andere Elektronenröhren	1000 EUR	.	.	.	2
2611 40 700	- für Halbleiterbauelemente, Leuchtdioden, gefasste oder montierte piezoelektrische Kristalle	1000 EUR	481 457	500 131	553 926	13
2611 40 900	- für elektronische integrierte Schaltungen und zusammengesetzte Mikroschaltungen (Mikrobausteine)	1000 EUR	394 676	445 767	522 209	28
2611 91 000	Mit der Herstellung elektronischer integrierter Schaltungen verbundene Dienstleistungen	1000 EUR	167 341	186 568	729 439	42
2612 10 200	Bestückte Leiterplatten Gedruckte Schaltungen - Gedruckte Mehrlagenschaltungen, nur mit Leiterbahnen oder Kontakten darunter zum Absatz bestimmt	1000 St 1000 St 1000 EUR	.	.	.	53 52
2612 10 505	- Andere gedruckte Schaltungen, nur mit Leiterbahnen oder Kontakten - - starr darunter zum Absatz bestimmt	1000 St 1000 St 1000 EUR	1 230 360 1 230 360 378 207	208 100 208 100 403 105	172 220 172 220 345 956	49 49
2612 10 507	- - flexibel darunter zum Absatz bestimmt	1000 St 1000 St 1000 EUR	201 454 201 454 156 311	189 926 189 926 146 206	175 881 175 881 131 035	15 15
2612 10 800	- Gedruckte Schaltungen mit anderen passiven Elementen darunter zum Absatz bestimmt	1000 St 1000 St 1000 EUR	106 973 267 011	124 606 276 393	150 584 285 421	39 39
2612 20 000	Ton-, Video-, Netzwerk- und ähnliche Karten für Geräte der automatischen Datenverarbeitung	1000 EUR	302 729	326 631	342 048	33
2612 30 000	Intelligente Karten (smart cards)	1000 St 1000 EUR	843 479 411 608	760 459 455 564	820 344 377 739	14
2612 91 000	Mit der Herstellung gedruckter Schaltungen verbundene Dienstleistungen	1000 EUR	301 167	308 054	341 311	47
2620 11 000	Datenverarbeitungsgeräte und periphere Geräte Mobile Computer mit 10 kg oder weniger Gewicht wie Laptops, Notebooks; Personal Digital Assistants (PDA) u.ä. Computer	St 1000 EUR	4 264 060 1 453 309	3 689 246 1 267 280	337 769 196 488	14
2620 12 000	Zahlungsterminals, Bankautomaten u.ä. Geräte, die an ein Datenverarbeitungsgerät oder Datennetz angeschlossen werden können	St 1000 EUR	74 616	93 402	75 516	6
2620 13 000	Andere digitale automatische Datenverarbeitungsmaschinen, die in einem gemeinsamen Gehäuse mindestens eine Zentraleinheit sowie, auch kombiniert, eine Eingabe- und eine Ausgabeeinheit enthalten	St 1000 EUR	445 006 252 471	461 953 268 041	1 725 111 865 130	28
2620 14 000	Andere digitale Datenverarbeitungsmaschinen in Form von Systemen	St 1000 EUR	1 630 046 862 283	1 577 459 956 980	532 026 718 887	30
2620 15 000	Andere digitale Verarbeitungseinheiten, auch wenn sie eine oder zwei der folgenden Einheitenarten in einem gemeinsamen Gehäuse umfassen: Speichereinheiten, Eingabeeinheiten, Ausgabeeinheiten	St 1000 EUR	81 100 135 999	104 811 174 925	109 248 159 063	19

3 Produktion nach Güterarten - Deutschland

Melde-Nr.	Bezeichnung	Einheit	2013	2014	2015	2015 Anzahl der Unternehmen
1	2	3	4	5	6	7
2620 16 400	Ein- oder Ausgabeeinheiten, auch wenn sie in einem gemeinsamen Gehäuse Speichereinheiten enthalten - Drucker, Fernkopiergeräte u.a. Maschinen, die an eine ADV-Anlage oder ein Netzwerk angeschlossen werden können, ohne Maschinen zum Drucken mittels Druckformen und Maschinen, die mindestens 2 der Funktionen Drucken, Kopieren od. Übertragen von Fernkopien ausüben	St 1000 EUR	40 244 117 256	42 010 138 874	41 074 114 949	12
2620 16 500	- Tastaturen	St 1000 EUR	1 152 568 37 639	1 377 944 46 206	709 766 44 650	10
2620 16 600	- Andere Ein- oder Ausgabeeinheiten, a.n.g. (z.B. Mäuse, Scanner und Plotter)	St 1000 EUR	5 632 747 305 779	6 040 961 330 651	5 508 265 350 863	28
2620 17 000	Bildschirme und Bildwerfer, hauptsächlich zur Verwendung in einem System der automatischen Datenverarbeitung	St 1000 EUR	66 017 40 741	119 977 21 517	.	9
2620 18 000	Geräte, die wenigstens zwei der folgenden Aufgaben ausführen: Drucken, Abtasten, Kopieren, Fernkopieren und die an eine automatische Datenverarbeitungsmaschine oder ein Netzwerk angeschlossen werden können	St 1000 EUR	.	.	19 622	1
2620 21 000	Speichereinheiten	St 1000 EUR	346 599 26 210	.	715 229 129 962	13
2620 22 000	Halbleiter-Datenspeichervorrichtungen, nicht flüchtig, ohne Aufzeichnung	St 1000 EUR	.	.	.	4
2620 30 000	Andere Einheiten von automatischen Datenverarbeitungsmaschinen	St 1000 EUR	132 687 68 019	195 390 75 730	306 388 75 795	13
2620 40 000	Teile und Zubehör für automatisch Datenverarbeitungsmaschinen	1000 EUR	654 028	630 854	415 473	58
2620 91 000	Installation von Computermodulen	1000 EUR	-	-	-	
2630 11 001	Geräte und Einrichtungen der Telekommunikationstechnik Sendegeräte für den Funksprech- oder Funktelegrafieverkehr, den Rundfunk oder das Fernsehen; Fernsehkameras Sendegeräte mit eingebautem Empfangsgerät - Sende- und Empfangsgeräte nach dem UMTS-Standard (ohne Stationen)	St 1000 EUR	10 598 4 917	8 641 .	5 989 .	3
2630 11 009	- Andere Sendegeräte mit eingebautem Empfangsgerät sowie Stationen für die mobile (nicht leitergebundene) Telekommunikation	St 1000 EUR	.	.	.	18
2630 12 000	Sendegeräte ohne eingebautes Empfangsgerät	St 1000 EUR	257 647 138 962 317 107	228 278 153 683 336 395	309 821 171 001 333 277	6
2630 13 000	Fernsehkameras	St 1000 EUR	45 202 70 643	53 905 73 654	60 075 84 711	9
2630 21 000	Elektrische Geräte für die leitergebundene Telekommunikation, Videofone Fernsprechapparate für die drahtgebundene Fernsprechtechnik mit schnurlosem Hörer	St 1000 EUR	.	.	.	2
2630 22 000	Funkfernsprechgeräte für zellulare und andere drahtlose Mobilfunknetze (Mobiltelefone, sog. Handys)	St 1000 EUR	403 116 .	.	.	5
2630 23 100	Andere Fernsprechapparate sowie Geräte für die Übertragung oder den Empfang von Sprache, Bildern o.a. Daten, einschl. Geräte für die Kommunikation in leitungsgebundenen und leitungslosen Netzen (z.B. lokale Netze (LAN) oder Weitbereichsnetz (WAN) - Basisstationen	St 1000 EUR	195 776 217 388	265 220 174 283	250 103 106 735	14

3 Produktion nach Güterarten - Deutschland

Melde-Nr.	Bezeichnung	Einheit	2013	2014	2015	2015 Anzahl der Unternehmen
1	2	3	4	5	6	7
2630 23 200	- Geräte zum Empfangen, Konvertieren und Senden oder Regenerieren von Tönen, Bildern oder anderen Daten, einschl. Geräte für die Vermittlung (switching) und Wegewahl (routing)	St 1000 EUR	7 244 465 1 089 411	8 022 492 1 013 302	14 245 704 1 252 311	50
2630 23 300	- Fernsprechapparate (ausgenommen Fernsprechapparate für die drahtgebundene Fernsprechtechnik mit schnurlosem Hörer sowie Telefone für zellulare Netzwerke oder andere drahtlose Netzwerke); Videofone	St 1000 EUR	1 905 322 84 105	2 126 647 95 604	1 822 189 86 194	7
2630 23 400	- Tragbare Personenruf-, -warn- oder -suchempfänger	St 1000 EUR	- -	- -	- -	-
2630 23 700	- Andere Sende- oder Empfangsgeräte für Töne, Bilder, o.a. Daten, einschl. Apparate für die Kommunikation in einem drahtgebundenem oder losen Netzwerk (wie ein lokales Netzwerk (LAN) oder ein Weitverkehrsnetzwerk (WAN), z.B. Gegensprech- und Konferenzenanlagen)	St 1000 EUR	1 960 004 219 010	1 981 070 217 858	1 938 522 216 406	22
2630 30 001	Teile für Geräte der Fernsprech- und Telegrafentechnik - für Trägerfrequenzgeräte	1000 EUR	297 716	377 443	.	9
2630 30 002	- für Geräte für die Fernsprechtechnik	1000 EUR	172 120	170 974	149 899	31
2630 30 009	- für Geräte für die Telegrafentechnik	1000 EUR	12 694	14 148	12 614	4
2630 40 100	Antennen und Antennenreflektoren aller Arten, sowie Teile dafür; Teile für Hör- und Fernsehfunk-Übertragungsgeräte und Fernsehkameras - Teleskop- und Stabantennen für taschen-, Koffer- und Kraftfahrzeugempfangsgeräte	St 1000 EUR	16 880 196 67 076	21 064 003 84 158	21 990 252 88 015	3
2630 40 350	- Außenantennen für Rundfunk- und Fernsehempfang - - für Empfang über Satellit	St 1000 EUR	.	.	.	2
2630 40 390	- - Andere Außenantennen	St 1000 EUR	.	.	.	1
2630 40 400	- Antennen und Antennenreflektoren für Fernsprecher, Sende- oder Empfangsgeräte	1000 EUR	.	.	.	6
2630 40 500	- Innenantennen für Rundfunk- und Fernsehempfang (einschl. Geräteeinbauantennen)	St 1000 EUR	- -	- -	- -	-
2630 40 600	- Andere Antennen und Teile für Antennen	1000 EUR	145 712	169 411	151 506	8
2630 40 703	- - Andere Teile für Sende- oder Empfangsgeräte für den Funksprech-, Funktelegrafieverkehr, Rundfunk oder Fernsehen sowie für Funkmess-, -navigations- und -fernsteuerungsgeräte - - Baugruppen und Teile für Baugruppen, die aus zwei oder mehr miteinander verbundenen Einzelteilen bestehen	1000 EUR	193 880	212 835	223 154	42
2630 40 705	- - Möbel und Gehäuse zum Einbau von Rundfunk-, Fernseh- und phonotechnischen Geräten	1000 EUR	38 142	38 937	35 094	14
2630 50 200	Einbruchs- oder Diebstahlalarmgeräte, Feuermelder u.ä. Geräte (Hör- und Sichtsignalgeräte) - für Fahrzeuge (ohne für Kraftfahrzeuge)	St 1000 EUR	- -	- -	- -	-
2630 50 800	- für Gebäude	St 1000 EUR	5 714 148 511 009	11 521 786 548 052	11 093 320 584 994	23
2630 60 000	Teile für Einbruchs- oder Diebstahlalarmgeräte Feuermelder und ähnliche Geräte	1000 EUR	1 598	3 690	6 221	4

Melde-Nr.	Bezeichnung	Einheit	2013	2014	2015	2015 Anzahl der Unternehmen
1	2	3	4	5	6	7
	Geräte der Unterhaltungselektronik					
2640 11 000	Rundfunkempfangsgeräte (ohne solche für Kraftfahrzeuge), auch kombiniert mit Tonaufnahme- oder Tonwiedergabegeräten	St 1000 EUR	17 440 7 218	39 462 4 492	. 5 808	4
2640 12 700	Rundfunkempfangsgeräte für Kraftfahrzeuge, die nur mit externer Stromquelle betrieben werden können, auch kombiniert mit Tonaufnahme- oder Tonwiedergabegeräten - kombiniert mit Tonaufnahme- oder -wiedergabegerät und/oder Navigationsgerät	St 1000 EUR	1 338 961 288 560	2 701 334 379 686	2 562 511 247 468	5
2640 12 900	- Andere Rundfunkempfangsgeräte für Kraftfahrzeuge	St 1000 EUR	2
2640 20 200	Fernsehempfangsgeräte, auch mit eingebautem Hörfunkempfangsgerät oder Tonaufzeichnungsgerät, Bildaufzeichnungsgerät oder Bildwiedergabegerät - Videotuner, Satelliten-Receiver	St 1000 EUR	607 626 19 595	529 662 .	439 741 .	4
2640 20 400	- Projektionsfernsehgeräte für mehrfarbiges Bild	St 1000 EUR	- -	- -	- -	-
2640 20 900	- Andere Fernsehempfangsgeräte	St 1000 EUR	179 684 163 860	179 636 141 806	174 577 164 349	7
2640 31 000	Plattenspieler, Schallplatten-Musikautomaten, Kassetten-Tonbandabspielgeräte und andere Tonwiedergabegeräte ohne eingebaute Tonaufnahmevorrichtung	St 1000 EUR	16 029 5 434	. 3 904	. 4 446	5
2640 32 000	Magnetbandgeräte und andere Tonaufnahmegeräte	St 1000 EUR	2
2640 33 000	Videokameraaufnahmegeräte und andere Videogeräte zur Bild- und Tonaufzeichnung oder -wiedergabe, auch mit eingebautem Videotuner	St 1000 EUR	17 932 26 679	14 826 20 950	16 233 22 689	6
2640 34 200	Bildschirme und Bildwerfer, ohne eingebautes Fernsehempfangsgerät und nicht hauptsächlich zur Verwendung in einem System der automatischen Datenverarbeitung bestimmt - Videoprojektoren	St 1000 EUR	- -	- -	- -	-
2640 34 400	- Videomonitore für mehrfarbiges Bild mit Kathodenstrahlröhre	St 1000 EUR	- -	- -	- -	-
2640 34 600	- Andere Videomonitore für mehrfarbiges Bild (z.B. mit LCD)	St 1000 EUR	1
2640 34 800	- Videomonitore für schwarzweißes oder anderes einfarbiges Bild	St 1000 EUR	2
2640 41 000	Mikrofone und Haltevorrichtungen dafür	St 1000 EUR	16 567 095 100 292	14 495 687 108 461	10 177 983 120 606	9
2640 42 350	Lautsprecher; Hörer, auch mit Mikrofon kombiniert - Lautsprecher - - Einzellautsprecher im Gehäuse	St 1000 EUR	120 875 5 775	120 374 5 125	98 053 4 763	7
2640 42 370	- - Mehrfachlautsprecher in einem gemeinsamen Gehäuse	St 1000 EUR	201 157 93 091	176 588 91 115	156 864 100 914	14
2640 42 390	- - Andere Lautsprecher	St 1000 EUR	8
2640 42 700	- Hörer, auch mit Mikrofon kombiniert	St 1000 EUR	569 640 56 117	525 747 50 816	1 492 188 84 905	9
2640 43 550	Elektrische Tonfrequenzverstärker; elektrische Tonverstärkereinrichtungen - Elektrische Tonfrequenzverstärker - - für die Fernsprech- oder Messtechnik	St 1000 EUR	1
2640 43 590	- - Andere elektrische Tonfrequenzverstärker	St 1000 EUR	207 961 55 985	214 978 67 173	217 327 72 439	10
2640 43 700	- Elektrische Tonverstärkereinrichtungen	St 1000 EUR	191 996 .	162 360 .	141 731 .	13
2640 44 000	Empfangsgeräte für den Funksprech- oder Funktelegrafieverkehr, a.n.g.	St 1000 EUR	62 739 41 974	57 989 26 685	51 231 26 072	5

Melde-Nr.	Bezeichnung	Einheit	2013	2014	2015	2015 Anzahl der Unternehmen
1	2	3	4	5	6	7
2640 51 500	Teile für Geräte zur Bild- und Tonaufzeichnung oder -wiedergabe, Mikrofone, Lautsprecher, Hörer, Tonfrequenzverstärker und Tonverstärkereinrichtungen - Nadeln; Diamanten, Saphire, andere Edelsteine, Schmucksteine, synthetische oder rekonstituierte Steine	St 1000 EUR	- -	- -	- -	- -
2640 51 700	- Zusammengesetzte elektronische Schaltungen (Baugruppen) u.a. Teile	1000 EUR	20 029	19 400	15 880	14
2640 51 800	- Teile für Mikrofone, Lautsprecher, elektrische Tonfrequenzverstärker und Tonverstärkereinrichtungen	1000 EUR	22 992	27 436	25 581	13
2640 52 000	Teile für Rundfunkempfangsgeräte und -sender	1000 EUR	190 757	193 292	184 240	30
2640 60 000	Videospielgeräte (zur Verwendung mit einem Fernsehempfangsgerät oder mit eigenem Bildschirm) und andere Geschicklichkeits- oder Glücksspiele mit einer elektronischen Anzeigevorrichtung	St 1000 EUR	- -	- -	- -	- -
2651 11 200	Mess-, Kontroll-, Navigations- u.ä. Instrumente und Vorrichtungen Kompasser u.a. Navigationsinstrumente, apparate und -geräte - Kompasser (einschl. Navigationskompasser)	St 1000 EUR	4 957 .	5 021 .	3 055 .	5
2651 11 500	- Navigationsinstrumente, -apparate und -geräte für die Luft- oder Raumfahrt (ohne Kompasser)	St 1000 EUR	16 079 184 349	16 945 150 568	17 580 144 072	9
2651 11 800	- Andere Navigationsinstrumente, -apparate und -geräte	St 1000 EUR	25 384 83 291	23 285 87 427	22 517 99 209	14
2651 12 150	Entfernungsmesser, Theodolite und Tachymeter; Instrumente, Apparate und Geräte für die Geodäsie, Topographie, Fotogrammetrie, Hydrographie, Ozeanographie, Hydrologie, Meteorologie oder Geophysik (ohne Kompasser) - Elektronische Entfernungsmesser, Theodolite und Tachymeter, Apparate und Geräte für die Fotogrammetrie	St 1000 EUR	4
2651 12 350	- Elektronische Instrumente, Apparate u. Geräte für die Meteorologie, Geodäsie, Topographie, Hydrographie, Ozeanographie, Hydrologie oder Geophysik - - für die Meteorologie, Hydrologie oder Geophysik	St 1000 EUR	277 291 47 123	232 144 50 062	293 694 67 213	13
2651 12 390	- - für die Geodäsie, Topographie, Hydrographie, Ozeanographie	St 1000 EUR	38 377 19 194	30 818 14 573	. 10 121	6
2651 12 702	- Andere Instrumente, Apparate und Geräte für die Geodäsie, Topographie, Ozeanographie, Hydrologie, Meteorologie oder Geophysik - - für die Geodäsie, Topographie, oder Hydrographie	St 1000 EUR	162 996 5 595	173 292 6 146	184 480 5 766	5
2651 12 709	- - Entfernungsmesser, Theodolite und Tachymeter, Apparate und Geräte für die Fotogrammetrie, Meteorologie, Hydrologie, Geophysik und Ozeanographie, nicht elektronisch	St 1000 EUR	14 819 9 882	15 029 10 293	11 886 11 709	7
2651 20 200	Funkmess- (Radar-), Funknavigations-, Funkfernsteuergeräte und -einrichtungen - Funkmessgeräte (Radargeräte)	St 1000 EUR	44 558 814 520	52 736 925 615	36 474 .	8
2651 20 500	- Funknavigationsgeräte	St 1000 EUR	51 596 197 535	28 848 187 893	37 479 214 151	7
2651 20 800	- Funkfernsteuergeräte	St 1000 EUR	6 698 137 133 941	6 612 085 140 257	6 208 706 148 067	22

Melde-Nr.	Bezeichnung	Einheit	2013	2014	2015	2015 Anzahl der Unternehmen
1	2	3	4	5	6	7
2651 31 000	Waagen mit einer Empfindlichkeit von 50 mg oder feiner, auch mit Gewichten, Teile und Zubehör dafür	1000 EUR	.	90 675	.	4
2651 32 003	Zeichentische und -maschinen, andere Zeichen-, Anreiß- oder Recheninstrumente und -geräte - Reißzeuge	St 1000 EUR	.	.	.	4
2651 32 009	- Zeichentische und -maschinen, andere Zeichen-, Anreiß- oder Recheninstrumente und -geräte	St 1000 EUR	4 829 5 383	4 922 5 106	4 861 3 864	5
2651 33 100	Längenmessinstrumente für den Handgebrauch (Mikrometer und Schieb- lehren) a.n.g. - Mikrometer und Schieb- lehren	St 1000 EUR	198 020 11 367	212 937 12 096	219 665 13 156	3
2651 33 305	- - Feste Lehren und Eichmaße	St 1000 EUR	1 484 577 41 480	1 193 252 38 762	1 144 541 38 533	15
2651 33 309	- - Andere Lehren und Eichmaße	St 1000 EUR	341 365 15 849	.	.	8
2651 41 000	Instrumente, Apparate und Geräte zum Messen oder zum Nachweis von ionisierenden Strahlen	St 1000 EUR	77 620 184 109	80 382 199 991	88 580 238 820	14
2651 42 000	Kathodenstrahloszilloskope und Kathodenstrahlzillographen	St 1000 EUR	.	.	.	1
2651 43 100	Instrumente, Apparate und Geräte zum Messen oder Prüfen von Spannung, Stromstärke, Widerstand oder Leistung (ohne Registriervorrichtung) - Vielfachmessgeräte	St 1000 EUR	80 890 42 575	84 316 51 091	84 506 47 848	8
2651 43 300	- Andere elektronische Instrumente, Apparate und Geräte zum Messen oder Prüfen von Spannung, Stromstärke, Widerstand oder Leistung	St 1000 EUR	779 192 266 080	775 763 264 068	695 220 276 729	40
2651 43 550	- - Voltmeter	St 1000 EUR	189 285 5 410	210 270 6 433	211 283 6 675	4
2651 43 590	- - Andere Instrumente, Apparate und Geräte	St 1000 EUR	563 442 99 042	1 059 318 137 005	916 004 135 399	20
2651 44 000	Instrumente, Apparate und Geräte zum Messen oder Prüfen für die Fernmeldetechnik	St 1000 EUR	182 902 .	193 615 717 484	205 701 .	8
2651 45 200	Instrumente, Apparate und Geräte zum Messen oder Prüfen von elektrischen Geräten, a.n.g. - Instrumente, Apparate und Geräte zum Messen oder Prüfen von Halbleiterscheiben (wafers) oder Halbleiterbauelementen	St 1000 EUR	17 963 141 656	13 498 118 820	10 718 142 399	10
2651 45 300	- Registriervorrichtungen für elektrische Größen	St 1000 EUR	73 160 93 640	61 780 94 041	83 930 108 262	18
2651 45 550	- - Elektronische Instrumente, Apparate und Geräte	St 1000 EUR	376 884 162 785	437 214 167 614	315 053 147 164	26
2651 45 590	- - Andere Instrumente, Apparate und Geräte (ohne elektronische Instrumente u.ä.)	St 1000 EUR	5 294 .	5 763 .	5 515 .	6
2651 51 100	Dichtemesser u.ä. schwimmende Instrumente, Thermometer, Pyrometer, Barometer, Hygrometer und Psychrometer (auch mit Registriervorrichtung, auch kombiniert) - Thermometer, flüssigkeitsgefüllt, unmittelbar ablesbar, nicht mit anderen Instrumenten kombiniert (ohne Fieberthermometer)	St 1000 EUR	4 548 281 28 553	4 075 311 28 012	4 148 363 26 570	16
2651 51 350	- - Elektronische Thermometer und Pyrometer	St 1000 EUR	6 554 733 209 628	7 186 736 217 074	7 078 420 218 214	40

3 Produktion nach Güterarten - Deutschland

Melde-Nr.	Bezeichnung	Einheit	2013	2014	2015	2015 Anzahl der Unternehmen
1	2	3	4	5	6	7
2651 51 390	- - Andere Thermometer und optische Pyrometer	St 1000 EUR	4 790 815 70 293	4 401 642 81 988	4 334 286 68 926	21
2651 51 500	- Barometer, nicht mit anderen Instrumenten kombiniert	St 1000 EUR	.	4 144	3 253	5
2651 51 750	- - Dichtemesser u.ä. schwimmende Instrumente; kombinierte Thermometer Pyrometer, Barometer, Hygrometer und Psychrometer (auch mit Registriervorrichtung, auch miteinander kombiniert)	St 1000 EUR	127 539 45 946	.	48 958	9
2651 51 790	- - Elektronische Dichtemesser u.a.	St 1000 EUR	398 479 26 616	402 527 30 223	385 302 33 332	15
	Instrumente, Apparate und Geräte zum Messen oder Überwachen von Durchfluss, Füllhöhe, Druck, o.a. veränderlichen Größen von Flüssigkeiten oder Gasen					
	- Elektronische Apparate und Geräte zum Messen oder Überwachen von Durchfluss oder Füllhöhe von Flüssigkeiten					
2651 52 350	- - Elektronische Durchflussmesser	St 1000 EUR	1 258 301 198 485	4 413 819 223 972	3 840 562 222 174	28
2651 52 390	- - Andere elektronische Geräte zum Messen oder Überwachen von Durchfluss oder Füllhöhe von Flüssigkeiten	St 1000 EUR	.	697 017	695 918	42
	- Andere Instrumente, Apparate und Geräte zum Messen oder Überwachen von Durchfluss oder Füllhöhe von Flüssigkeiten					
2651 52 550	- - Durchflussmesser	St 1000 EUR	2 004 249 91 974	2 044 432 91 416	3 240 978 100 184	19
2651 52 590	- - Andere Geräte zum Messen oder Überwachen von Durchfluss oder Füllhöhe von Flüssigkeiten	St 1000 EUR	9 198 126 128 702	12 403 601 150 378	12 113 323 154 747	25
	- Instrumente, Apparate und Geräte zum Messen oder Überwachen des Drucks					
2651 52 710	- - Elektronische Druckmess- und Überwachungsinstrumente, -apparate und -geräte	St 1000 EUR	18 910 202 607 109	21 138 457 621 323	20 970 368 617 192	53
2651 52 740	- - Nichtelektronische Manometer mit Metallfedermesswerk	St 1000 EUR	11 082 027 150 484	11 413 662 153 269	11 323 165 155 590	14
2651 52 790	- - Andere Druckmess- und Überwachungsinstrumente, -apparate und -geräte	St 1000 EUR	7 370 615 159 150	9 001 944 171 046	9 048 177 295 182	25
	- Andere Mess- und Überwachungsinstrumente, -apparate und -geräte für Flüssigkeiten und Gase					
2651 52 830	- - Elektronische Instrumente	St 1000 EUR	11 926 853 819 443	8 107 581 762 546	8 369 185 776 875	51
2651 52 890	- - Andere Instrumente	St 1000 EUR	3 246 527 162 043	3 334 567 163 024	896 509 155 357	25
	Instrumente und Apparate für physikalische oder chemische Untersuchungen, a.n.g.					
	- Untersuchungsgeräte für Gase oder Rauch					
2651 53 130	- - Elektronische Geräte	St 1000 EUR	420 495 157 320	419 113 168 256	1 748 789 201 104	23
2651 53 190	- - Andere Geräte	St 1000 EUR	.	.	.	4
2651 53 200	- Chromatographen, Elektrophoresegeräte	St 1000 EUR	.	.	.	7
2651 53 300	- Spektrometer, -photometer und -grafien, die optische Strahlen verwenden	St 1000 EUR	196 447	203 457	231 559	28
	- Andere Instrumente, Apparate und Geräte, die optische Strahlen (UV-Strahlen, sichtbares Licht, Infrarotstrahlen) verwenden		44 903 440 670	58 386 470 223	68 820 478 638	
2651 53 503	- - mit elektronischen Bauelementen ausgerüstet	St 1000 EUR	271 048 233 630	373 975 285 670	421 814 312 818	34

3 Produktion nach Güterarten - Deutschland

Melde-Nr.	Bezeichnung	Einheit	2013	2014	2015	2015 Anzahl der Unternehmen
1	2	3	4	5	6	7
2651 53 509	- - Andere Instrumente, Apparate und Geräte, die optische Strahlen (UV-Strahlen, sichtbares Licht, Infrarotstrahlen) verwenden	St 1000 EUR	5 909 37 808	38 450 42 082	39 890 46 467	11
2651 53 810	- - Elektronische pH-Messer, rH-Messer und andere Geräte zum Messen der Leitfähigkeit	St 1000 EUR	402 836 97 719	459 207 103 313	359 672 115 706	11
2651 53 830	- - Andere elektronische Instrumente, Apparate und Geräte für physikalische oder chemische Untersuchungen	St 1000 EUR	165 956 705 504	157 918 631 770	166 795 685 745	39
2651 53 900	- - Andere Instrumente, Apparate und Geräte für physikalische oder chemische Untersuchungen a.n.g.	St 1000 EUR	252 860 479 101	318 120 556 084	426 328 613 489	58
2651 61 000	Nichtoptische Mikroskope sowie Diffraktografen	St 1000 EUR	1 075 110 777	1 221 99 877	1 479 104 194	4
2651 62 101	Maschinen, Apparate und Geräte zum Prüfen der mechanischen Eigenschaften von Materialien - Elektronische Materialprüfmaschinen, -apparate und -geräte, für Metalle	St 1000 EUR	1 885 .	2 424 .	2 615 .	4
2651 62 103	- - Härteprüfmaschinen, -apparate und -geräte	St 1000 EUR	1 993 10 200	1 776 7 590	714 5 455	5
2651 62 109	- - Andere elektronische Materialprüfmaschinen, -apparate und -geräte für Metalle	St 1000 EUR	30 684 130 256	29 334 114 375	28 331 106 805	18
2651 62 300	- - Andere Materialprüfmaschinen, -apparate und -geräte, für Metalle	St 1000 EUR	5 239 55 561	4 910 55 442	6 913 60 983	12
2651 62 551	- - - Universal- und Zugfestigkeitsprüfmaschinen, -apparate und -geräte (ohne solche für Metalle)	St 1000 EUR	24 3 143	18 811	. .	2
2651 62 553	- - - Härteprüfmaschinen, -apparate und -geräte (ohne solche für Metalle)	St 1000 EUR	1
2651 62 559	- - - Andere Prüfmaschinen, -apparate und -geräte für Nichtmetalle	St 1000 EUR	6 862 277 592	10 404 239 069	10 002 244 690	13
2651 62 590	- - Andere Materialprüfmaschinen, -apparate und -geräte für nichtmetallische Stoffe (z.B. Baustoffe, Textilien, Papier, Pappe und Kunststoff)	St 1000 EUR	8 945 76 079	8 656 92 663	10 488 95 955	18
2651 63 300	Gas-, Flüssigkeits- und Elektrizitätszähler (einschl. Eichzählern dafür) - Gaszähler	St 1000 EUR	2 185 494 163 983	2 304 744 200 630	. 228 123	8
2651 63 500	- Flüssigkeitszähler	St 1000 EUR	7 877 051 244 021	8 031 737 252 766	7 822 615 260 825	20
2651 63 700	- - Andere Elektrizitätszähler, z.B. Drehstromzähler	St 1000 EUR 76 642	7
2651 64 303	Andere Zähler; Tachometer u.a. Geschwindigkeitsmesser; Stroboskope - Touren-, Produktionszähler, Taxameter, Kilometerzähler, Schrittzähler und andere Zähler - - mit elektrischen Verfahren arbeitend	St 1000 EUR	5 791 364 133 603	5 630 459 107 795	5 331 410 106 995	15
2651 64 309	- - Andere Touren-, Produktionszähler, Taxameter, Kilometerzähler, Schrittzähler und andere Zähler	St 1000 EUR	996 786 37 083	1 017 763 36 868	1 105 093 40 284	8

3 Produktion nach Güterarten - Deutschland

Melde-Nr.	Bezeichnung	Einheit	2013	2014	2015	2015 Anzahl der Unternehmen
1	2	3	4	5	6	7
2651 64 530	- Tachometer u.a. Geschwindigkeitsmesser - - Geschwindigkeitsmesser für Landfahrzeuge	St 1000 EUR	1 459 471 30 913	1 163 859 28 230	1 020 017 25 439	5
2651 64 550	- - Tachometer u.a. Geschwindigkeitsmesser	St 1000 EUR	. 185 752	. 178 431	. 179 988	9
2651 64 700	- Stroboskope	St 1000 EUR	1 660	2
2651 65 000	Instrumente, Apparate, und Geräte zum Regeln, hydraulisch oder pneumatisch	St 1000 EUR	. 90 626	8 845 640 111 427	10 810 216 123 131	8
2651 66 203	Instrumente, Apparate, Geräte und Maschinen zum Messen oder Prüfen, a.n.g. - Prüfstände - - für Kraftfahrzeuge	kg 1000 EUR	19 129 881 505 957	18 650 588 505 370	19 164 699 562 015	20
2651 66 209	- - Andere Prüfstände	kg 1000 EUR	1 229 954 92 144	1 244 466 100 427	1 365 176 102 050	15
2651 66 303	- - Andere optische Instrumente, Apparate und Geräte zum Messen oder Prüfen a.n.g. - - für Kraftfahrzeuge	St 1000 EUR	68 165 56 276	57 778 47 024	60 646 53 889	13
2651 66 308	- - Andere optische Instrumente, Apparate und Geräte zum Messen oder Prüfen, a.n.g. (ohne solche für Kraftfahrzeuge), z.B. Profilprojektoren	St 1000 EUR	251 646 178 243	274 873 256 637	403 378 328 176	39
2651 66 503	- Elektronische Instrumente, Apparate und Geräte zum Messen oder Prüfen geometrischer Größen - - zum Messen oder Prüfen für 3 D	St 1000 EUR	145 178 279 341	150 207 344 109	149 424 377 932	21
2651 66 509	- - Andere elektronische Instrumente, Apparate und Geräte zum Messen oder Prüfen geometrischer Größen	St 1000 EUR	6 652 495 1 097 739	5 866 075 1 110 126	18 210 166 1 903 315	57
2651 66 703	- - Andere elektronische Instrumente, Apparate und Geräte zum Messen oder Prüfen a.n.g. - - Materialprüfmaschinen mittels Ultraschall, Wirbelstrom u.ä.	St 1000 EUR	6 418 53 814	8 089 60 169	9 367 63 606	12
2651 66 709	- - Andere elektronische Instrumente, Apparate und Geräte zum Messen oder Prüfen, a.n.g. (ohne Materialprüfmaschinen)	St 1000 EUR	23 695 516 1 234 458	24 318 213 1 258 213	. 1 446 371	76
2651 66 830	- - Andere Mess- und Prüfgeräte a.n.g. - - für geometrische Größen	St 1000 EUR	. 448 219	. 464 115	2 212 309 476 163	48
2651 66 890	- - für andere Größen (z.B. zum Prüfen der Dichtigkeit)	St 1000 EUR	1 510 200 350 094	2 305 264 371 821	1 961 854 422 579	55
2651 70 150	Thermostate, Druckregler, u.a. Instrumente, Apparate und Geräte zum Regeln - Thermostate - - Elektronische Thermostate	St 1000 EUR	13 909 618 325 402	13 337 951 321 460	12 764 226 341 110	33
2651 70 190	- - Andere Thermostate	St 1000 EUR	97 452 298 170 920	94 782 505 160 840	97 968 407 162 372	16
2651 70 300	- Druckregler	St 1000 EUR	37 881 649 286 331	. 275 795	53 385 214 286 902	15
2651 70 900	- Andere Instrumente, Apparate und Geräte zum Regeln	St 1000 EUR	82 667 883 1 972 899	87 872 133 2 039 445	86 698 834 1 999 922	150
2651 81 000	Teile für Radargeräte und -einrichtungen, Funknavigationsgeräte und -einrichtungen Kontrollinstrumente und Vorrichtungen	1000 EUR	44 903	50 668	53 309	8
2651 82 001	Teile und Zubehör für Mess-, Kontrollinstrumente und Vorrichtungen - für Instrumente, Apparate und Teile und Zubehör für Mess-, Geräte für die Geodäsie, topographie, Hydrographie, Ozeanographie u.ä. (ohne Kompass) sowie Teile und Zubehör für Zeichen-, Anreiß- oder Recheninstrumente und -geräte; für Längenmessinstrumente für den Handgebrauch	1000 EUR	17 743	17 539	17 303	8

Melde-Nr.	Bezeichnung	Einheit	2013	2014	2015	2015 Anzahl der Unternehmen
1	2	3	4	5	6	7
2651 82 003	- für Dichtemesser u.ä. schwimmende Instrumente, Thermometer, Pyrometer, Barometer, Hygrometer und Psychrometer	1000 EUR	36 739	41 922	48 936	12
2651 82 004	- für Instrumente, Apparate und Geräte zum Messen von Durchfluss, Füllhöhe, Druck oder anderen veränderlichen Größen von Flüssigkeiten oder Gasen	1000 EUR	424 207	460 736	505 919	57
2651 82 005	- Mikrotome und Teile für Instrumente, Apparate und Geräte für physikalische oder chemische Untersuchungen	1000 EUR	260 297	281 384	318 866	31
2651 82 006	- für Instrumente, Apparate und Geräte zum Messen oder Prüfen elektrischer Größen und zum Messen und Nachweis von ionisierenden Strahlen	1000 EUR	112 054	102 220	103 334	30
2651 82 009	- für Maschinen, Apparate, Geräte, Instrumente u.a. Waren, a.n.g.	1000 EUR	477 147	559 185	611 155	88
2651 83 000	Teile und Zubehör für nichtoptische Mikroskope sowie Diffraktografen	1000 EUR	39 554	39 656	42 714	5
	Teile und Zubehör für Elektrizitäts-, Gas- und Flüssigkeitszähler, Geschwindigkeitsmesser u.a. Zähler, Stroboskope					
2651 84 330	- für Elektrizitäts-, Gas- und Flüssigkeitszähler	1000 EUR	.	1 942	1 919	3
2651 84 350	- - für Gas- und Flüssigkeitszähler	1000 EUR	209 703	192 084	207 541	21
2651 84 500	- für Geschwindigkeitsmesser, andere Zähler und Stroboskope	1000 EUR	20 921	16 746	14 900	7
	Teile und Zubehör für pneumatische und hydraulische Regler, Instrumente Apparate, und Geräte zum Messen oder Prüfen a.n.g., Instrumente, Apparate und Geräte zum Regeln					
2651 85 201	- für Mess- und Prüfgeräte, -apparate und -geräte, a.n.g.	1000 EUR	50 640	48 129	52 264	21
2651 85 203	- - für Materialprüfmaschinen mittels Ultraschall, Wirbelstrom u.ä., a.n.g.	1000 EUR	73 256	90 009	100 481	9
2651 85 209	- - für andere Instrumente, Apparate und Geräte zum Messen oder Prüfen, a.n.g.	1000 EUR	541 533	501 222	528 549	85
2651 85 500	- Teile und Zubehör für Instrumente, Apparate und Geräte zum Regeln	1000 EUR	355 604	368 087	408 967	69
	Teile und Zubehör für Kompass u.a. Navigationsinstrumente, -apparate und -geräte; Maschinen, Apparate und Geräte zum Prüfen der mechanischen Eigenschaften von Stoffen					
2651 86 001	- für Kompass u.a. Navigationsinstrumente, -apparate und -geräte	1000 EUR	122 190	110 217	113 930	9
2651 86 002	- für Maschinen, Apparate und Geräte zum Prüfen von mechanischen Eigenschaften von Stoffen	1000 EUR	85 484	96 016	109 386	20
	Uhren					
2652 11 000	Armbanduhren, Taschen- u.ä. Uhren, mit Gehäuse aus Edelmetall oder Edelmetallplattierungen, auch mit Stoppeinrichtung	St 1000 EUR	60 162 199 726	66 806 218 972	68 176 199 665	12
2652 12 000	Andere Armbanduhren, Taschen- u.ä. Uhren, auch mit Stoppeinrichtung (ohne Uhren mit Gehäuse aus Edelmetall oder Edelmetallplattierungen)	St 1000 EUR	198 761 87 517	239 384 93 447	256 536 118 266	10
2652 13 000	Armaturbrett- u.ä. Uhren für Fahrzeuge	St 1000 EUR	.	.	.	2
	Uhren mit Kleinuhr-Werk; Wecker und Wanduhren, andere Uhren und Uhrenanlagen					
2652 14 001	- Wanduhren (ohne Kuckucksuhren)	St 1000 EUR	23 338 3 151	28 543 6 097	24 335 5 570	6

3 Produktion nach Güterarten - Deutschland

Melde-Nr.	Bezeichnung	Einheit	2013	2014	2015	2015 Anzahl der Unternehmen
1	2	3	4	5	6	7
2652 14 002	- Kuckucksuhren (nicht elektrisch betrieben)	St 1000 EUR	58 773 8 948	58 854 8 987	61 859 9 844	3
2652 14 009	- Andere Uhren, a.n.g. Uhrwerke und Teile für Uhren	St 1000 EUR	154 208 24 209	166 346 26 889	258 375 29 749	10
2652 21 000	Kleinuhr-Werke, vollständig und zusammengesetzt darunter zum Absatz bestimmt	St 1000 EUR	· -	· -	· -	1 -
2652 22 000	Andere Uhrwerke (ohne Kleinuhr-Werke), vollständig und zusammengesetzt darunter zum Absatz bestimmt	St 1000 EUR	· 336 235 11 315	· 315 905 11 386	· 309 775 9 648	5 4
2652 23 000	Nicht oder nur teilweise zusammengesetzte, vollständige Kleinuhr-Werke (Schablonen) und unvollständige, zusammengesetzte Kleinuhr-Werke darunter zum Absatz bestimmt	kg 1000 EUR	· -	· -	· -	· -
2652 24 000	Uhrrohwerke für Kleinuhren darunter zum Absatz bestimmt	St 1000 EUR	· -	· -	· -	· -
2652 25 000	Andere nicht oder nur teilweise zusammengesetzte, vollständige Uhrwerke und unvollständige, zusammengesetzte Uhrwerke (ohne Kleinuhr-Werke) darunter zum Absatz bestimmt	kg 1000 EUR	· 3 650	· 3 625	· 4 226	3 3
2652 26 000	Gehäuse für Uhren und andere Uhrmacherwaren, Teile dafür	1000 EUR	12 906	15 212	11 954	6
2652 27 000	Andere Uhrenteile	1000 EUR	18 317	20 936	20 383	20
2652 28 100	Zeitkontrollapparate, Zeitmesser, Zeitschalter und andere Zeitauslöser mit Uhrwerk oder Synchronmotor - Arbeitszeitregistrieruhren; Zeit- und Datumstempeluhren	St 1000 EUR	· ·	· ·	· ·	2
2652 28 300	- Parkuhren und andere Zeitkontrollapparate und Zeitmesser (ohne Kurzzeitmesser)	St 1000 EUR	· ·	· ·	· ·	1
2652 28 500	- Kurzzeitmesser (Minutenzähler, Sekundenzähler)	St 1000 EUR	· ·	· ·	· ·	1
2652 28 700	- Zeitschalter und andere Zeitauslöser	St 1000 EUR	5 272 473 48 331	4 212 826 40 120	3 267 381 32 438	8
2660 11 150	Bestrahlungs- und Elektrotherapiegeräte und elektromedizinische Geräte Röntgenapparate und -geräte, Apparate und Geräte, die Alpha-, Beta- oder Gammastrahlen verwenden (einschl. Schirmbildfotografie- oder Strahlentherapiegeräte), Teile dafür - Röntgenapparate und -geräte (einschl. Schirmbildfotografie- oder Strahlentherapiegeräten) - - für medizinische, chirurgische, zahnärztliche oder tierärztliche Zwecke, auch Computertomografen	St 1000 EUR	12 654 950 303	10 234 942 693	14 253 1 690 387	8
2660 11 190	- - für andere Zwecke	St 1000 EUR	10 027 402 061	7 191 387 358	5 223 379 777	13
2660 11 300	- Apparate und Geräte, die Alpha-, Beta- oder Gammastrahlen verwenden (einschl. Schirmbildfotografie- oder Strahlentherapiegeräten)	St 1000 EUR	46 435 153 692	78 442 133 885	71 779 125 033	8
2660 11 500	- Röntgenröhren - Teile und Zubehör für Röntgen- und andere radioaktive Strahlungsapparate und -geräte u.ä.; Untersuchungs- und Behandlungstische, -sessel u.dgl. dafür	St 1000 EUR	31 155 ·	31 515 ·	32 649 292 134	7
2660 11 705	- - für Röntgen- und andere radioaktive Strahlungsapparate und -geräte u.ä.	1000 EUR	324 176	305 098	315 432	21

Melde-Nr.	Bezeichnung	Einheit	2013	2014	2015	2015 Anzahl der Unternehmen
1	2	3	4	5	6	7
2660 11 709	- - Andere Teile und Zubehör (z.B. Untersuchungs- und Behandlungstische, -sessel u.dgl. für Röntgenapparate u.ä.)	1000 EUR	57 472	62 984	112 217	14
	Elektrodiagnoseapparate und -geräte für medizinische Zwecke, Teile und Zubehör	St	.	.	.	
2660 12 301	- - Elektrokardiografen (Apparate und Geräte)	1000 EUR	23 016	31 178	35 558	4
2660 12 309	- - Zubehör für Elektrokardiografen (z.B. Klebeelektroden)	1000 EUR	62 029	65 969	70 550	4
2660 12 800	- Andere Elektrodiagnoseapparate und -geräte (z.B. Kernspintomografen, Magnetresonanzgeräte), teile und Zubehör	St	318 143	212 213	167 133	15
		1000 EUR	715 845	686 047	743 788	
2660 13 000	Ultraviolett- oder Infrarotbestrahlungsgeräte für medizinische Zwecke, Teile und Zubehör	St	.	473 853	287 566	8
		1000 EUR	24 521	41 770	36 706	
	Schwerhörigengeräte, Herzschrittmacher	St	.	.	.	
2660 14 330	- - Schwerhörigengeräte	1000 EUR	22 811	23 679	.	3
2660 14 390	- - Teile und Zubehör für Schwerhörigengeräte	1000 EUR	10 605	11 918	17 103	5
2660 14 500	- Herzschrittmacher (ohne Teile und Zubehör)	St	.	.	.	1
		1000 EUR	.	.	.	
	Optische und fotografische Instrumente und Geräte					
2670 11 000	Objektive aus Stoffen aller Art für Fotoapparate, Filmkameras, Projektoren oder fotografische und kinematografische Vergrößerungs- oder Verkleinerungsapparate	St	226 448	109 679	141 358	11
		1000 EUR	169 091	76 295	136 417	
2670 12 500	Fotoapparate zum Herstellen von Klischees und Druckformzylindern, für Unterwasser- oder Luftbildaufnahmen, medizinische Untersuchung innerer Organe oder gerichtsmedizinische oder kriminalistische Laboratorien	St	7 612	4 918	3 246	4
		1000 EUR	77 394	93 404	75 169	
2670 13 000	Digitalkameras	St	315 936	332 145	318 856	10
		1000 EUR	278 821	248 906	312 811	
2670 14 000	Sofortbildkameras und andere Fotoapparate	St	.	.	.	3
		1000 EUR	.	.	8 062	
	Filmkameras					
2670 15 300	- für Filme mit einer Breite von weniger als 16 mm oder für Doppellicht-Filme	St	-	-	-	-
		1000 EUR	-	-	-	
2670 15 500	- für Filme mit einer Breite von 16 mm oder mehr	St	-	-	-	-
		1000 EUR	-	-	-	
2670 16 000	Filmvorführapparate, Diaprojektoren, andere Stehbildwerfer	St	462	294	.	2
		1000 EUR	.	.	.	
	Blitzlichtgeräte, fotografische Vergrößerungs- und Verkleinerungsapparate, Apparate für fotografische o.ä. Laboratorien (einschl. Apparate zum Projizieren oder Aufbringen von Schaltbildern auf sensibilisierten Halbleitermaterialien); Negativbetrachter; Lichtbildwände	St	.	.	.	
2670 17 001	- Filmentwicklungsmaschinen und -ausrüstungen für Laboratorien	1000 EUR	.	.	.	1
2670 17 009	- Blitzlichtgeräte, fotografische Vergrößerungs- und Verkleinerungsapparate u.a. Apparate und Ausrüstungen für fotografische o.ä. Laboratorien (einschl. zum Projizieren oder Aufbringen von Schaltbildern auf sensibilisierten Halbleitermaterialien); Negativbetrachter, Lichtbildwände	St	.	.	.	8
		1000 EUR	91 450	80 356	49 966	
2670 18 000	Lesegeräte für Mikrofilme, Mikrofilme oder andere Mikroträger	St	.	.	.	1
		1000 EUR	.	.	.	

Melde-Nr.	Bezeichnung	Einheit	2013	2014	2015	2015 Anzahl der Unternehmen
1	2	3	4	5	6	7
2670 19 001	Teile und Zubehör für fotografische Geräte - für Fotoapparate, Blitzlichtgeräte und -vorrichtungen für fotografische Zwecke	1000 EUR	37 898	39 783	.	8
2670 19 003	- für Filmkameras und Filmvorführapparate (auch Stativ)	1000 EUR	26 649	35 342	.	3
2670 19 005	- für Stehbildwerfer und fotografische Vergrößerungs- oder Verkleinerungsapparate	1000 EUR	14 064	14 015	7 468	3
2670 19 009	- für Apparate und Ausrüstungen für fotografische oder kinematografische Laboratorien (einschl. Apparate zum Projizieren oder Aufbringen von Schaltbildern auf sensibilisierten Halbleitermaterialien); Negativbetrachter; Lichtbildwände	1000 EUR	41 115	36 457	45 973	10
2670 21 530	Polarisierende Stoffe in Form von Folien oder Platten; Prismen, Linsen, Spiegel und andere optische Elemente (ohne solche aus nicht optisch bearbeitetem Glas), außer für Kameras, Bildwerfer und fotografische Vergrößerungs- oder Verkleinerungsapparate - Optische Elemente aus Stoffen aller Art (z.B. Prismen, Linsen, Spiegel) (ohne gefasste Objektive und Filter) - - nicht gefasst	St 1000 EUR	31 987 167 321 637	35 682 144 322 054	44 152 519 362 841	43
2670 21 550	- - gefasst	St 1000 EUR	.	.	.	14
2670 21 700	- Objektive aus Stoffen aller Art, gefasst, für Instrumente, Apparate und Geräte (ohne solche für Foto- und Kinotechnik) (ohne solche aus optisch nicht bearbeitetem Glas)	St 1000 EUR	182 088 551 621	304 977 580 273	388 410 535 418	15
2670 21 800	- Polarisierende Stoffe in Form von Folien oder Platten; Filter aus Stoffen aller Art, gefasst (ohne solche aus optisch nicht bearbeitetem Glas)	kg 1000 EUR	.	.	62 123 38 722	4
2670 22 300	Ferngläser, Fernrohre, optische Teleskope u.a. astronomische Instrumente und Montierungen dafür; optische Mikroskope - Ferngläser	St 1000 EUR	76 612 40 859	75 236 41 563	75 709 58 010	5
2670 22 500	- Fernrohre, optische Teleskope u.a. astronomische Instrumente und Montierungen dafür	St 1000 EUR	.	.	.	3
2670 22 703	- Optische Mikroskope (einschl. solcher für Mikrofotografie, -kinematografie oder -projektion) - - Stereomikroskope	St 1000 EUR	19 056 284 534	18 732 300 401	19 952 321 715	5
2670 22 709	- - Andere optische Mikroskope; einschl. Mikroskope für Mikrofotografie, -kinematografie und -projektion	St 1000 EUR	48 917 409 867	49 057 406 734	44 436 448 370	9
2670 23 100	Flüssigkeitskristallanzeigen; Laser (ohne Laserdioden); andere optische Instrumente, Apparate und Geräte, a.n.g. - Zielfernrohre für Waffen; Periskope; Fernrohre für Maschinen, Apparate, Geräte oder Instrumente	St 1000 EUR	73 419 95 974	69 029 104 320	73 450 159 526	7
2670 23 300	- Laser (ohne Laserdioden)	St 1000 EUR	101 947 639 085	97 428 607 056	89 721 613 440	27
2670 23 900	- Andere optische Instrumente, Apparate, Geräte (z.B. Lupen, Stereomikroskope, Flüssigkristallanzeigen)	1000 EUR	197 864	192 669	188 365	16
2670 24 100	Teile und Zubehör für Ferngläser, Fernrohre, optische Teleskope u.a. astronomische Instrumente und Montierungen dafür; optische Mikroskope - für Ferngläser, Fernrohre, optische Teleskope u.a. astronomische Instrumente und Montierungen dafür	1000 EUR	24 342	20 449	14 915	4

3 Produktion nach Güterarten - Deutschland

Melde-Nr.	Bezeichnung	Einheit	2013	2014	2015	2015 Anzahl der Unternehmen
1	2	3	4	5	6	7
2670 24 300	- für optische Mikroskope	1000 EUR	172 760	173 024	173 021	17
2670 25 000	Teile und Zubehör für Flüssigkristallanzeigen, Laser mit Ausnahme von Laserdioden, andere optische Instrumente, Apparate und Geräte a.n.g.	1000 EUR	668 077	673 756	847 132	18
2680 11 000	Magnetische Datenträger, nicht bespielt, außer Karten mit einem Magnetstreifen	St 1000 EUR	.	.	.	3
2680 12 000	Optische Datenträger, nicht bespielt	St 1000 EUR	.	.	.	1
2680 13 000	Andere Aufzeichnungsträger einsch. Matrizen und Mutterplatten für die Herstellung von Platten	St 1000 EUR	-	-	-	-
2680 14 000	Karten mit einem Magnetstreifen	St 1000 EUR	.	.	.	2
2699 99 000	Veredlung von Erzeugnissen dieser Güterabteilung (ohne Planung und Installation von Dauerbetrieb-Steuerungseinrichtungen)	1000 EUR	102 904	106 342	.	25

Melde-Nr.	Bezeichnung	Einheit	2013	2014	2015	2015 Anzahl der Unternehmen
1	2	3	4	5	6	7
	Elektrische Ausrüstungen					
	Elektromotoren, Generatoren, Transformatoren, Elektrizitätsverteilungs- und -schalteinrichtungen					
	Elektromotoren, Generatoren, Transformatoren, Teile dafür					
	Elektromotoren mit einer Leistung von 37,5 W oder weniger; andere Gleichstrommotoren; Gleichstromgeneratoren					
2711 10 100	- Elektromotoren mit einer Leistung von 37,5 W oder weniger darunter zum Absatz bestimmt	St St 1000 EUR	* 34 796 831 34 796 831 460 844	29 167 486 29 167 486 436 877	. 29 604 644 505 502	42 42
2711 10 300	- Gleichstrommotoren und -generatoren mit einer Leistung von mehr als 37,5 W bis 750 W darunter zum Absatz bestimmt	St St 1000 EUR	* 46 606 982 817 479	. 52 643 139 906 264	. 66 486 971 1 048 362	41 40
2711 10 530	- Gleichstrommotoren und -generatoren mit einer Leistung von mehr als 750 W bis 75 kW - mit einer Leistung von mehr als 750 W bis 7,5 kW	St 1000 EUR	34 556 28 119	38 075 30 481	37 671 33 823	15
2711 10 550	- mit einer Leistung von mehr als 7,5 kW bis 75 kW	St 1000 EUR	76 696 55 766	89 265 60 851	122 221 81 203	18
2711 10 700	- Gleichstrommotoren und -generatoren mit einer Leistung von mehr als 75 kW bis 375 kW	St 1000 EUR	810 9 452	754 6 464	709 6 298	9
2711 10 900	- Gleichstrommotoren und -generatoren mit einer Leistung von mehr als 375 kW	St 1000 EUR	161 32 588	2
	Allstrom-(Universal-)motoren mit einer Leistung von mehr als 37,5 W; andere Wechselstrommotoren; Wechselstromgeneratoren					
2711 21 000	Allstrom-(Universal-)motoren mit einer Leistung von mehr als 37,5 W darunter zum Absatz bestimmt	St St 1000 EUR	* 270 . 53 512	242 326 54 920	. 234 491 57 877	9 9
	Einphasen-Wechselstrommotoren					
2711 22 301	- mit einer Leistung von mehr als 37,5 W bis 750 W - mit einer Leistung von mehr als 7,5 W bis 75 W darunter zum Absatz bestimmt	St St 1000 EUR	* 863 383 33 180	. 761 284 29 016	. 693 691 24 314	12 11
2711 22 303	- mit einer Leistung von mehr als 75 W bis 375 W darunter zum Absatz bestimmt	St St 1000 EUR	* 1 286 831 72 301	. 1 384 802 76 564	. 1 518 944 85 627	11 10
2711 22 305	- mit einer Leistung von mehr als 375 W bis 750 W darunter zum Absatz bestimmt	St St 1000 EUR	* 117 133 7 195	. . 6 706	. 143 404 6 166	10 9
2711 22 500	- mit einer Leistung von mehr als 750 W darunter zum Absatz bestimmt	St St 1000 EUR	* 118 331 16 870	. 84 641 11 230	. 52 841 8 050	10 9
2711 23 000	Mehrphasen-Wechselstrommotoren mit einer Leistung von 750 W oder weniger darunter zum Absatz bestimmt	St St 1000 EUR	* 4 332 116 4 022 468 430 126	5 457 878 5 255 135 462 156	. 5 443 441 472 859	49 48
	Mehrphasen-Wechselstrommotoren mit einer Leistung von mehr als 750 W bis 75 kW					
2711 24 031	- mit einer Leistung von mehr als 750 W bis 7,5 kW - Servomotoren	St 1000 EUR	775 293 439 069	833 849 488 601	871 350 514 432	16
2711 24 039	- andere, mit einer Leistung von 750 W bis 7,5 kW	St 1000 EUR	1 607 087 610 524	1 653 599 628 771	1 605 048 644 163	47
2711 24 050	- mit einer Leistung von mehr als 7,5 kW bis 37 kW	St 1000 EUR	296 713 444 123	312 754 471 529	316 864 476 286	35
2711 24 070	- mit einer Leistung von mehr als 37 kW bis 75 kW	St 1000 EUR	23 323 80 745	29 254 89 205	29 095 82 997	29

3 Produktion nach Güterarten - Deutschland

Melde-Nr.	Bezeichnung	Einheit	2013	2014	2015	2015 Anzahl der Unternehmen
1	2	3	4	5	6	7
	Mehrphasen-Wechselstrommotoren mit einer Leistung von mehr als 75 kW					
2711 25 300	- Fahrmotoren mit einer Leistung von mehr als 75 kW	St 1000 EUR	6 557 130 754	7 175 143 160	5 536 122 145	4
2711 25 401	- - Andere Mehrphasen-Wechselstrommotoren mit einer Leistung von mehr als 75 kW bis 375 kW mit einer Spannung von 1 000 V oder weniger	St 1000 EUR	15 932 150 754	15 741 154 369	16 378 142 791	21
2711 25 403	- - mit einer Spannung von mehr als 1 000 V	St 1000 EUR	1 477 38 389	1 391 37 062	1 173 32 601	7
2711 25 601	- - Andere Mehrphasen-Wechselstrommotoren mit einer Leistung von mehr als 375 kW bis 750 kW mit einer Spannung von 1 000 V oder weniger	St 1000 EUR	5 132 185 190	4 790 185 085	5 025 206 253	10
2711 25 603	- - mit einer Spannung von mehr als 1 000 V	St 1000 EUR	84 675	72 149	60 873	7
2711 25 900	- Andere Mehrphasen-Wechselstrommotoren mit einer Leistung von mehr als 750 kW	St 1000 EUR	2 730 411 364	2 838 394 860	2 360 338 350	10
2711 26 100	Wechselstromgeneratoren - mit einer Leistung von 75 kVA oder weniger	St 1000 EUR	9 450 26 221	9 274 27 437	8 496 26 773	7
2711 26 300	- mit einer Leistung von mehr als 75 kVA bis 375 kVA	St 1000 EUR	332 9 740	782 16 570	1 088 18 022	5
2711 26 500	- mit einer Leistung von mehr als 375 kVA bis 750 kVA	St 1000 EUR	144 5 559	90 4 056	142 7 991	5
2711 26 700	- mit einer Leistung von mehr als 750 kVA	St 1000 EUR	2 905 232 209	3 107 183 385	2 502 137 415	11
	Stromerzeugungsaggregate und elektrische rotierende Umformer					
	Stromerzeugungsaggregate, angetrieben durch Kolbenverbrennungsmotor mit Selbstzündung (Diesel- oder Halbdieselmotor)					
2711 31 100	- mit einer Leistung von 75 kVA oder weniger	St 1000 EUR	806 28 275	703 14 442	696 22 543	16
2711 31 300	- mit einer Leistung von mehr als 75 kVA bis 375 kVA	St 1000 EUR	1 532 132 215	1 718 156 236	1 452 115 289	22
2711 31 500	- mit einer Leistung von mehr als 375 kVA bis 750 kVA	St 1000 EUR	498 73 035	464 60 009	454 62 007	18
2711 31 700	- mit einer Leistung von mehr als 750 kVA	St 1000 EUR	481 125 274	416 119 333	678 148 084	12
	Stromerzeugungsaggregate, angetrieben durch Kolbenverbrennungsmotor mit Fremdzündung; andere Stromerzeugungsaggregate, elektrische rotierende Umformer					
2711 32 330	- - Stromerzeugungsaggregate, angetrieben durch Kolbenverbrennungsmotor mit Fremdzündung mit einer Leistung von 7,5 kVA oder weniger	St 1000 EUR	11 399 35 457	9 218 29 310	7 248 19 967	3
2711 32 350	- - mit einer Leistung von mehr als 7,5 kVA	St 1000 EUR	5 580 250 553	5 159 265 031	4 696 195 154	12
2711 32 500	- Andere Stromerzeugungsaggregate, ohne windgetriebene Stromerzeugungsaggregate (z. B. Turbogeneratoren)	St 1000 EUR	1 237 229 745	1 211 253 207	992 223 372	7
2711 32 700	- Elektrische rotierende Umformer	St 1000 EUR	4 252	6 040	8 645	6
	Elektrische Transformatoren					
	Transformatoren mit Flüssigkeitsisolation					
2711 41 200	- mit einer Leistung von 650 kVA oder weniger	St 1000 EUR	10 781 68 165	9 419 64 184	10 966 75 909	10
2711 41 500	- mit einer Leistung von mehr als 650 kVA bis 10 000 kVA	St 1000 EUR	68 863	78 079	72 917	6

3 Produktion nach Güterarten - Deutschland

Melde-Nr.	Bezeichnung	Einheit	2013	2014	2015	2015 Anzahl der Unternehmen
1	2	3	4	5	6	7
2711 41 800	- mit einer Leistung von mehr als 10 000 kVA	St 1000 EUR	634 626 672	607 531 791	625 569 798	5
	Andere Transformatoren mit einer Leistung von 16 kVA oder weniger					
2711 42 200	- mit einer Leistung von 1 kVA oder weniger - - Messwandler (z.B. Spannungswandler)	St 1000 EUR	3 117 832 269 440	3 515 395 252 172	3 309 387 236 412	22
2711 42 400	- - Andere Transformatoren	St 1000 EUR	48 741 062 276 456	43 837 546 259 131	77 381 211 315 749	61
2711 42 600	- Andere Transformatoren mit einer Leistung von mehr als 1 kVA bis 16 kVA, z.B. Messwandler, Spannungswandler	St 1000 EUR	1 583 135 93 146	1 398 596 73 839	1 379 287 75 170	44
	Andere Transformatoren mit einer Leistung von mehr als 16 kVA (ohne Transformatoren mit Flüssigkeitsisolation)					
2711 43 303	- mit einer Leistung von mehr als 16 kVA bis 500 kVA - - Leistungstransformatoren	St 1000 EUR	7 332 12 958	8 663 14 879	7 438 16 363	13
2711 43 305	- - Andere Transformatoren	St 1000 EUR	50 371 49 602	49 073 48 143	50 680 49 097	22
2711 43 803	- - Leistungstransformatoren mit einer Leistung von mehr als 500 kVA bis 1 600 kVA	St 1000 EUR	3 922 88 457	3 079 89 764	3 192 99 903	13
2711 43 805	- - Leistungstransformatoren mit einer Leistung von mehr als 1 600 kVA	St 1000 EUR	2 554 126 230	2 354 104 247	2 511 108 171	6
2711 43 807	- - Andere Transformatoren	St 1000 EUR	26 252	18 066	26 026	6
	Vorschaltgeräte für Entladungslampen; Stromrichter; andere Drosselspulen u.a. Selbstinduktionsspulen					
2711 50 130	- Vorschaltgeräte für Entladungslampen - - Vorschaltdrosselspulen (Einfach- und Doppeldrosselspulen), auch mit angeschaltetem Kondensator	St 1000 EUR	.	47 211	39 078	3
2711 50 150	- - Andere Vorschaltgeräte für Entladungslampen	St 1000 EUR	2 874 433 71 964	2 937 519 77 428	2 630 633 78 940	13
2711 50 230	- Mehrkristall-Halbleiter-Gleichrichter	St 1000 EUR	.	.	.	2
	- Akkumulatorenladegeräte; andere Gleichrichter					
2711 50 330	- - Akkumulatorenladegeräte	St 1000 EUR	667 411 139 086	483 038 177 791	486 886 181 278	27
2711 50 350	- - Andere Gleichrichter	St 1000 EUR	1 412 788 251 535	1 433 938 247 165	1 571 247 257 562	16
2711 50 400	- Stromversorgungseinheiten für Telekommunikationsgeräte, automatische Datenverarbeitungs- maschinen und ihre Bausteine	St 1000 EUR	.	.	.	4
	- Wechselrichter					
2711 50 530	- mit einer Leistung von 7,5 kVA oder weniger	St 1000 EUR	1 078 518 612 918	1 173 700 528 864	1 278 232 524 085	29
2711 50 550	- mit einer Leistung von mehr als 7,5 kVA	St 1000 EUR	636 659 1 200 254	748 866 1 331 620	755 523 1 470 733	29
	- Andere Stromrichter					
2711 50 703	- - Netzgeräte, Schaltnetzteile	1000 St 1000 EUR	1 523 309 130	1 795 353 763	1 863 333 867	63
2711 50 709	- - Andere Stromrichter, z.B. Schweißstromrichter (ohne Schweißausrüstung)	1000 St 1000 EUR	300 297 067	340 201 235	855 248 785	22
2711 50 800	- Andere Drossel- und Selbstinduktionsspulen	1000 St 1000 EUR	1 481 004 385 665	1 868 461 405 701	1 963 900 442 432	52

3 Produktion nach Güterarten - Deutschland

Melde-Nr.	Bezeichnung	Einheit	2013	2014	2015	2015 Anzahl der Unternehmen
1	2	3	4	5	6	7
	Teile für Elektromotoren, Generatoren und Transformatoren					
	Teile für Elektromotoren, elektrische Generatoren, Stromerzeugungsaggregate und elektrische rotierende Umformer					
2711 61 003	- für Elektromotoren und elektrische Generatoren	1000 EUR	847 097	843 122	906 994	90
2711 61 005	- für Stromerzeugungsaggregate und elektrische rotierende Umformer	1000 EUR	463 629	487 165	427 252	36
	Teile für Transformatoren, Drossel- u.a. Selbstinduktionsspulen und Stromrichter					
2711 62 030	- Ferritkerne für Transformatoren und Selbstinduktionsspulen	kg 1000 EUR	7 096 333 22 055	7 072 279 22 075	3 499 598 16 464	5
2711 62 050	- Andere Teile für Transformatoren und Selbstinduktionsspulen (ohne Ferritkerne)	1000 EUR	152 021	166 150	155 604	29
2711 62 070	- Teile für Stromrichter	1000 EUR	570 965	519 403	455 064	22
	Elektrizitätsverteilungs- und -schalteinrichtungen, Teile dafür					
	Elektrische Geräte zum Schließen, Unterbrechen, Schützen oder Verbinden von elektrischen Stromkreisen, für eine Spannung von mehr als 1 000 V					
2712 10 100	- Sicherungen für eine Spannung von mehr als 1 000 V	St 1000 EUR	4
2712 10 200	- Leistungsschalter	St 1000 EUR	56 999 325 464	47 893 273 389	51 432 289 915	7
2712 10 300	- Trennschalter sowie Ein- und Ausschalter	St 1000 EUR	37 742 63 481	31 671 35 194	31 555 33 991	6
2712 10 400	- Blitzschutzvorrichtungen, Spannungsbegrenzer und Überspannungsableiter für eine Spannung von mehr als 1 000 V	St 1000 EUR	163 248 99 358	180 460 83 856	161 951 91 132	7
2712 10 900	- Andere Geräte zum Schließen, Unterbrechen, Schützen oder Verbinden von elektrischen Stromkreisen, für eine Spannung von mehr als 1 000 V	St 1000 EUR	7 199 565 612 675	6 832 754 597 305	2 148 487 595 928	21
	Elektrische Geräte zum Schließen, Unterbrechen, Schützen oder Verbinden von elektrischen Stromkreisen, für eine Spannung von 1 000 V oder weniger					
	Sicherungen für eine Spannung von 1 000 V oder weniger					
2712 21 300	- für eine Stromstärke von 10 A oder weniger	St 1000 EUR	74 641 21 239	73 760 22 467	82 090 23 822	8
2712 21 500	- für eine Stromstärke von mehr als 10 A bis 63 A	St 1000 EUR	21 438 13 248	22 397 13 951	23 153 13 911	8
2712 21 700	- für eine Stromstärke von mehr als 63 A	St 1000 EUR	5
	Leistungsschalter für eine Spannung von 1 000 V oder weniger					
	- für eine Stromstärke von 63 A oder weniger					
2712 22 303	- - Installationsschutzschalter	1000 St 1000 EUR	65 790 315 480	67 433 314 733	64 582 320 193	11
2712 22 305	- - Andere Leistungsschalter	1000 St 1000 EUR	12 062 329 523	11 566 315 610	10 721 301 209	12
2712 22 500	- Andere Leistungsschalter für eine Stromstärke von mehr als 63 A	1000 St 1000 EUR	. 158 252	. 149 761	. 139 994	6

3 Produktion nach Güterarten - Deutschland

Melde-Nr.	Bezeichnung	Einheit	2013	2014	2015	2015 Anzahl der Unternehmen
1	2	3	4	5	6	7
	Andere Geräte zum Schützen von elektrischen Stromkreisen für eine Spannung von 1 000 V oder weniger					
2712 23 300	- für eine Stromstärke von 16 A oder weniger	St 1000 EUR	18 079 898 66 720	17 558 012 62 957	14 196 437 59 497	12
2712 23 500	- für eine Stromstärke von mehr als 16 A bis 125 A	St 1000 EUR	13 021 049 74 380	14 893 227 71 284	16 040 988 73 144	4
2712 23 700	- für eine Stromstärke von mehr als 125 A	St 1000 EUR	.	.	.	4
	Relais für eine Spannung von 1 000 V oder weniger					
2712 24 330	- für eine Spannung von 60 V oder weniger	1000 St 1000 EUR	17 924	17 168	19 742	5
2712 24 350	- - für eine Stromstärke von mehr als 2 A (z.B. Fernmelderelais)	1000 St 1000 EUR	7 533 16 555	.	9 304 18 915	10
2712 24 501	- für eine Spannung von mehr als 60 V bis 1 000 V	1000 St 1000 EUR	25 443 253 733	25 912 261 857	24 292 265 716	15
2712 24 503	- - für eine Stromstärke von mehr als 16 A bis 125 A (ohne Zeit- und Messrelais)	1000 St 1000 EUR	17 273 192 307	17 147 196 805	17 767 211 987	6
2712 24 505	- - für eine Stromstärke von mehr als 125 A (ohne Zeit- und Messrelais)	1000 St 1000 EUR	.	.	.	3
2712 24 507	- - Zeitrelais	1000 St 1000 EUR	1 871 42 672	1 969 47 539	1 955 49 958	12
2712 24 509	- - Messrelais	1000 St 1000 EUR	2 462 570 305	2 393 572 756	2 334 598 003	12
	Tafeln, Felder, Konsolen, Pulte, Schränke zum elektrischen Schalten oder Steuern oder für die Stromverteilung					
	Tafeln, Felder, Konsolen, Pulte, Schränke zum elektrischen Schalten oder Steuern oder für die Stromverteilung, für eine Spannung von 1 000 V oder weniger					
2712 31 300	- Numerische Steuerungen mit zugehörigen Peripheriebaugruppen	St 1000 EUR	1 914 096 1 018 601	2 047 688 1 115 711	2 112 072 1 128 416	62
2712 31 500	- Speicherprogrammierbare Steuerungen mit zugehörigen Peripheriebaugruppen	St 1000 EUR	17 192 271 2 573 838	18 452 661 2 818 051	17 825 954 2 776 294	179
2712 31 703	- Andere Tafeln, Felder, Konsolen u.ä.	St 1000 EUR	813 089 1 368 413	816 411 1 324 680	842 216 1 280 640	192
2712 31 705	- - Zählertafeln und Installationsverteiler	St 1000 EUR	1 826 089 248 174	1 165 984 271 287	1 223 803 258 466	51
2712 31 709	- - Andere Tafeln, Felder, Konsolen u.ä., a.n.g.	St 1000 EUR	106 334 813 1 911 437	117 929 117 2 060 394	132 586 760 2 064 820	150
	Tafeln, Felder, Konsolen, Pulte, Schränke zum elektrischen Schalten oder Steuern oder für die Stromverteilung, für eine Spannung von mehr als 1 000 V					
2712 32 030	- für eine Spannung von mehr als 1 000 V bis 72,5 kV	St 1000 EUR	130 414 875 724	149 107 871 726	165 314 945 193	36
2712 32 050	- für eine Spannung von mehr als 72,5 kV	St 1000 EUR	.	385 110	462 910	4
	Teile für die Elektrizitätsverteilungs- oder -schalteinrichtungen					
2712 40 300	- Tafeln, Felder, Konsolen, Pulte, Schränke u.a. Träger, nicht mit den zugehörigen Geräten ausgerüstet	St 1000 EUR	44 979 263 1 438 989	41 834 771 1 452 206	33 565 023 1 368 502	78

3 Produktion nach Güterarten - Deutschland

Melde-Nr.	Bezeichnung	Einheit	2013	2014	2015	2015 Anzahl der Unternehmen
1	2	3	4	5	6	7
2712 40 903	- Zusammengesetzte elektronische Schaltungen (Baugruppen) und andere Teile für Elektrizitätsverteilungs- oder -schalteinrichtungen	1000 EUR	3 853 818	4 114 118	4 232 409	188
2712 40 905	- - Zusammengesetzte elektronische Schaltungen (Baugruppen)	1000 EUR	1 775 148	1 884 273	1 966 463	176
	Akkumulatoren und Batterien					
	Elektrische Primärelemente und Primärbatterien, Teile dafür					
2720 11 000	Elektrische Primärelemente und -batterien	1000 St 1000 EUR	334 076	388 731	378 810	10
2720 12 000	Teile für Primärelemente und -batterien	1000 EUR	.	.	.	2
	Elektrische Akkumulatoren und Teile dafür					
2720 21 000	Blei-Akkumulatoren zum Starten von Kolbenverbrennungsmotoren (Starterbatterien)	St 1000 EUR	13 924 258 741 645	14 523 466 726 255	16 418 535 858 108	4
2720 22 100	Andere Blei-Akkumulatoren (ohne Starterbatterien) - Antriebsakkumulatoren	Anzahl Zellen 1000 EUR	4 829 096 375 419	5 350 783 411 019	5 554 962 422 579	9
2720 22 500	- Andere Blei-Akkumulatoren	Anzahl Zellen 1000 EUR	4 360 749 165 253	4 669 416 172 664	4 387 601 178 409	8
2720 23 000	Nickel-Cadmium-, Nickel-Metallhydrid-, Lithium-Ionen-, Lithium-Polymer-, Nickel-Eisen- und andere elektrische Akkumulatoren	St 1000 EUR	62 066 325 202 606	56 508 795 215 036	59 611 662 237 465	19
2720 24 000	Teile für elektrische Akkumulatoren (einschl. Separatoren)	1000 EUR	.	.	.	5
	Glasfaserkabel					
	Kabel aus einzeln umhüllten optischen Fasern für die Informationsübertragung					
2731 11 003	- Fernmeldekabel	kg 1000 EUR	10 516 487 86 835	8 985 539 73 184	8 158 334 69 197	5
2731 11 005	- Daten- und Steuerkabel	kg 1000 EUR	3 706 585 52 328	3 973 338 56 098	4 080 112 50 105	17
2731 12 000	Optischen Fasern sowie Bündel und Kabel daraus (ganze Bündel von Lichtleitfasern in einer Umhüllung)	kg 1000 EUR	4 574 473 104 829	5 307 511 112 206	4 967 769 131 757	16
	Sonstige elektronische und elektrische Kabel					
	Isolierte Wickeldrähte					
2732 11 300	- lackiert, emailliert	t 1000 EUR	114 512 679 527	118 308 656 223	120 461 628 133	8
2732 11 500	- Andere Wickeldrähte	t 1000 EUR	21 410 89 408	23 309 92 855	23 847 105 380	9
2732 12 000	Koaxialkabel und andere koaxiale elektrische Leiter, auch mit Anschlussstücken versehen oder dafür vorbereitet, Daten- und Steuerkabel	t 1000 EUR	28 698 232 433	29 456 235 875	29 955 242 570	37
	Andere elektrische Leiter, auch mit Anschlussstücken versehen oder dafür vorbereitet (ohne Kabelsätze für Beförderungsmittel), für eine Spannung von 1 000 V oder weniger					
	mit Anschlussstücken versehen					
2732 13 401	- für die Fernmeldetechnik, für eine Spannung von 80 V oder weniger	t 1000 EUR	1 104 34 795	1 077 33 973	798 26 439	10
2732 13 402	- für andere Zwecke, für eine Spannung von 80 V oder weniger (z.B. Daten- und Steuerkabel)	t 1000 EUR	21 832 358 760	21 355 362 206	18 692 301 396	60

3 Produktion nach Güterarten - Deutschland

Melde-Nr.	Bezeichnung	Einheit	2013	2014	2015	2015 Anzahl der Unternehmen
1	2	3	4	5	6	7
2732 13 404	- für eine Spannung von mehr als 80 V bis 1 000 V	t	5 529	7 151	6 709	10
	- - für eine Spannung von 1 000 V	1000 EUR	22 789	23 226	23 705	
2732 13 405	- - für eine Spannung von mehr als 80 V bis unter 1 000 V	t	95 656	90 544	81 698	76
	nicht mit Anschlussstücken versehen	1000 EUR	559 755	531 015	499 736	
2732 13 801	- für die Fernmeldetechnik, für eine Spannung von 80 V oder weniger	t	24 625	24 742	26 702	14
		1000 EUR	215 444	219 844	229 963	
2732 13 802	- für andere Zwecke, für eine Spannung von 80 V oder weniger (z.B. Daten- und Steuerkabel)	t	19 674	19 869	26 482	27
		1000 EUR	137 450	136 503	199 331	
2732 13 804	- für eine Spannung von mehr als 80 V bis 1 000 V	t	.	.	.	6
	- - für eine Spannung von 1 000 V	1000 EUR	519 020	495 259	525 237	
2732 13 805	- - für eine Spannung von mehr als 80 V bis unter 1 000 V	t	173 613	170 914	171 690	37
		1000 EUR	921 713	908 423	916 925	
2732 14 000	Andere elektrische Leiter für eine Spannung von mehr als 1 000 V	t	86 099	87 232	98 500	21
		1000 EUR	555 862	547 085	588 784	
	Elektrisches Installationsmaterial					
	Andere Schalter (Ein-, Aus- oder Umschalter für Gebäudeinstallation), für eine Spannung von 1 000 V oder weniger					
2733 11 001	- Schalter, Trenner für Hauptstromkreise	1000 St	100 099	33 418	43 546	20
		1000 EUR	141 194	133 221	157 331	
2733 11 002	- Schalter für Steuer- und Hilfsstromkreise	1000 St	393 091	435 185	511 762	28
		1000 EUR	488 841	507 188	495 021	
2733 11 003	- Schalter für elektronische Anwendung	1000 St	323 711	346 995	406 694	20
		1000 EUR	186 396	149 307	127 967	
2733 11 004	- Schalter für industrielle Anwendung	1000 St	73 182	81 835	80 219	25
		1000 EUR	931 306	1 025 591	1 042 560	
2733 11 005	- Elektromechanische Geräteschalter	1000 St	120 105	97 434	98 524	12
		1000 EUR	176 285	124 581	125 741	
2733 11 006	- Elektronische Geräteschalter	1000 St	4 063	4 558	5 030	8
		1000 EUR	54 666	60 290	65 359	
2733 11 007	- Elektromechanische Installationschalter	1000 St	40 055	43 959	41 477	15
		1000 EUR	134 866	152 850	154 793	
2733 11 008	- Programmierbare Schalter (z.B. Zeitschalter) sowie elektronische Installationschalter	1000 St	10 192	10 182	9 951	13
		1000 EUR	194 570	213 166	202 671	
2733 12 003	Lampenfassungen für eine Spannung von 1 000 V oder weniger	1000 St	31 375	26 087	21 338	12
	- Glühlampenfassungen	1000 EUR	.	.	.	
2733 12 005	- Fassungen für Leuchtstofflampen	1000 St	.	.	328 971	5
		1000 EUR	.	.	.	
2733 13 100	Steckvorrichtungen u.a. Geräte zum Schließen, Unterbrechen, Schützen oder Verbinden von elektrischen Stromkreisen, a.n.g., für eine Spannung von 1 000 V oder weniger	1000 St	2 091 659	2 329 015	1 835 987	18
	- Steckvorrichtungen für Koaxialkabel	1000 EUR	122 492	142 016	138 402	
2733 13 300	- Steckvorrichtungen für gedruckte Schaltungen	1000 St	8 461 169	8 907 903	7 245 580	18
		1000 EUR	444 948	466 585	501 845	
2733 13 501	- - Stecker und Installationssteckdosen, für industrielle Anwendung	1000 St	88 881	35 460	33 184	22
		1000 EUR	230 016	230 944	233 862	
2733 13 502	- - Stecker für häusliche Anwendung	1000 St	67 087	70 768	70 409	8
		1000 EUR	69 120	73 918	76 605	
2733 13 503	- - Installationssteckdosen für häusliche Anwendung	1000 St	93 147	108 449	114 248	16
		1000 EUR	236 663	264 957	278 496	
2733 13 505	- - Rundsteckverbinder	1000 St	.	.	.	16
		1000 EUR	327 955	378 695	386 695	

3 Produktion nach Güterarten - Deutschland

Melde-Nr.	Bezeichnung	Einheit	2013	2014	2015	2015 Anzahl der Unternehmen
1	2	3	4	5	6	7
2733 13 506	- - Rechtecksteckverbinder	1000 St 1000 EUR	9 405 998 430 589	9 909 709 456 778	7 668 885 453 133	21
2733 13 509	- - Steckverbinder für Lichtwellenleiter und andere Steckverbinder	1000 St 1000 EUR	14 731 248 665 944	15 032 994 686 381	12 867 506 695 494	24
2733 13 600	- Vorgefertigte Schienenverteilungen für elektrische Leitungen	1000 St 1000 EUR	6 317 36 650	7 191 40 205	6 468 38 993	7
2733 13 700	- Verbindungs- und Kontaktelemente, für Drähte und Kabel	1000 St 1000 EUR	8 404 865 1 734 288	9 506 060 1 869 239	8 613 492 1 086 547	42
2733 13 800	- Andere Geräte zum Schließen, Unterbrechen, Schützen oder Verbinden von elektrischen Stromkreisen, für eine Spannung von 1000 V oder weniger, a.n.g.	1000 St 1000 EUR	12 702 677 1 210 565	14 333 910 1 220 816	12 768 748 1 236 414	78
2733 14 100	Isolierteile aus Kunststoffen, für elektrische Maschinen, Apparate, Geräte oder Installationen (ohne elektrische Isolatoren) - Kabelkanäle für elektrische Leitungen, aus Kunststoffen	kg 1000 EUR	36 105 273 145 943	39 753 355 144 848	41 021 476 146 654	5
2733 14 300	- Isolierteile aus Kunststoffen, für elektrische Maschinen, Apparate, Geräte oder Installationen (ohne elektrische Isolatoren)	t 1000 EUR	16 579 249 765	15 650 250 219	17 792 199 358	36
Elektrische Lampen und Leuchten						
2740 11 000	Innenverspiegelte Scheinwerferlampen	1000 St 1000 EUR	.	.	.	2
2740 12 500	Wolfram-Halogen-Glühlampen (ohne Ultraviolett- und Infrarotlampen) - Wolfram-Halogen-Glühlampen für Krafträder und andere Kraftfahrzeuge	1000 St 1000 EUR	426 046 567 649	371 213 692 446	349 250 742 491	4
2740 12 930	- Andere Wolfram-Halogen-Glühlampen (einschl. Wolfram-Halogen-Lichtwurflampen)	1000 St 1000 EUR	288 159 120 155	245 767 109 980	290 375 111 159	4
2740 12 950	- - für eine Spannung von mehr als 100 V	1000 St 1000 EUR	143 421 105 501	.	68 305	9
2740 12 950	- - für eine Spannung von 100 V oder weniger	1000 St 1000 EUR	25 544 45 532	24 382 44 088	23 527 41 973	6
2740 13 000	Andere Glühlampen mit einer Leistung von 200 W oder weniger und für eine Spannung von mehr als 100 V	1000 St 1000 EUR	25 544 45 532	24 382 44 088	23 527 41 973	6
2740 14 600	Andere Glühlampen - Andere Glühlampen für Krafträder und andere Kraftfahrzeuge	1000 St 1000 EUR	.	.	.	3
2740 14 900	- Andere Glühlampen (einschl. Lichtwurflampen)	1000 St 1000 EUR	27 305 35 981	49 811	47 767	11
2740 15 100	Entladungslampen; Ultraviolett- und Infrarotlampen; Bogenlampen - Glühkathoden-Leuchtstofflampen mit zwei Lampensockeln (ohne Ultraviolettlampen)	1000 St 1000 EUR	173 928 202 374	140 988 150 549	122 098 128 713	3
2740 15 300	- Andere Glühkathoden-Leuchtstofflampen (ohne Ultraviolettlampen)	1000 St 1000 EUR	.	.	.	2
2740 15 501	- - Natriumdampflampen	1000 St 1000 EUR	.	.	446 6 178	3
2740 15 509	- - Andere Entladungslampen, a.n.g., z.B. Verbundlampen, Quecksilberdampflampen	1000 St 1000 EUR	.	.	.	3
2740 15 700	- Ultraviolett- und Infrarotlampen; Bogenlampen	1000 St 1000 EUR	10 028 86 667	9 617 84 085	5 860 91 948	9
2740 21 000	Tragbare elektrische Leuchten zum Betrieb mit eigener Stromquelle	St 1000 EUR	390 693 16 766	416 967 17 428	416 532 16 427	12
2740 22 003	Elektrische Tisch-, Schreibtisch-, Nachttisch- oder Stehleuchten (ohne Strahler) - für Glühlampen	St 1000 EUR	687 051 37 741	708 789 35 131	700 529 36 720	20
2740 22 005	- für Entladungslampen	St 1000 EUR	25 650 9 137	26 200 9 198	27 315 10 378	5

3 Produktion nach Güterarten - Deutschland

Melde-Nr.	Bezeichnung	Einheit	2013	2014	2015	2015 Anzahl der Unternehmen
1	2	3	4	5	6	7
2740 22 009	- für andere Lampen	St 1000 EUR	92 340 22 668	147 495 30 055	172 181 24 655	14
2740 23 000	Nicht elektrische Beleuchtungskörper	St 1000 EUR	67 711 1 020	256 663 2 962	298 608 3 246	6
2740 24 000	Werbeleuchten, Leuchtschilder, beleuchtete Namensschilder u. dgl.	St 1000 EUR	548 754 264 161	592 992 267 364	684 314 291 838	55
2740 25 301	Lüster und andere elektrische Decken- und Wandleuchten - Wohnraum- und Repräsentativleuchten (ohne Strahler) - - für Glühlampen	St 1000 EUR	3 403 660 119 387	3 549 274 115 723	3 575 789 121 835	23
2740 25 302	- - für Halogenlampen	St 1000 EUR	939 812 52 682	800 862 43 321	697 613 44 000	21
2740 25 303	- - für Kompaktleuchtstofflampen	St 1000 EUR	1 472 995 40 132	1 535 773 35 794	1 916 451 30 251	12
2740 25 304	- - für andere Lampen	St 1000 EUR	1 646 179 116 592	2 138 224 139 615	2 065 108 151 884	21
2740 25 407	- Strahler - - Strahler für Glühlampen	St 1000 EUR	23 915	14 685	8 502	7
2740 25 408	- - Strahler für andere Lampen	St 1000 EUR	2 851 767 175 780	2 715 315 182 727	3 220 741 215 230	26
2740 25 505	- Industrielleuchten - - Industrielleuchten für höhere Schutzart von mehr als IP 20, für Leuchtstofflampen	St 1000 EUR	5 638 155 324 571	5 708 187 324 252	5 596 954 322 810	28
2740 25 508	- - Industrielleuchten für höhere Schutzart von mehr als IP 20, für andere Lampen	St 1000 EUR	949 040 38 351	1 010 235 48 543	1 073 822 55 452	20
2740 25 605	- Büroleuchten - - für Kompaktleuchtstofflampen	St 1000 EUR	1 189 228 66 810	1 277 712 67 442	1 256 999 71 667	14
2740 25 607	- - für andere Leuchtstofflampen	St 1000 EUR	3 210 996 235 549	3 366 817 240 911	3 458 273 245 356	15
2740 25 608	- - für andere Lampen	St 1000 EUR	69 876 7 191	154 135 16 137	246 673 26 070	10
2740 25 701	- Andere elektrische Decken- und Wandleuchten - - Notbeleuchtungen	St 1000 EUR	1 740 407 98 772	2 200 183 106 440	2 815 471 118 922	12
2740 25 709	- - Andere elektrische Decken- und Wandleuchten	St 1000 EUR	5 570 818 233 957	6 512 942 240 985	6 865 119 256 765	38
2740 31 000	Andere elektrische Beleuchtungskörper, a.n.g. Blitzlampen, Blitzwürfel u.dgl., für fotografische Zwecke	St 1000 EUR	.	-	.	1
2740 32 000	Elektrische Beleuchtung für Weihnachtsbäume	St 1000 EUR	.	-	.	-
2740 33 003	Scheinwerfer - für Glühlampen	St 1000 EUR	85 063 7 535	98 065 8 219	107 002 8 078	10
2740 33 005	- für andere Lampen	St 1000 EUR	145 281 36 951	159 246 39 422	310 277 46 859	12
2740 39 100	Andere elektrische Beleuchtungskörper - Andere Beleuchtungs- und Sichtsignalgeräte (ohne Beleuchtungs- und Sichtsignalgeräte für Fahrräder)	t 1000 EUR	35 366 1 226 388	35 542 1 245 357	34 460 1 175 637	16
2740 39 301	- Elektrische Beleuchtungskörper für die Bühnenbeleuchtung	St 1000 EUR	.	.	.	3
2740 39 302	- - Außenleuchten für Haus und Garten, für Glühlampen	St 1000 EUR	608 500 28 923	294 783 29 621	259 624 26 594	9
2740 39 303	- - Außenleuchten für Haus und Garten, für andere Lampen	St 1000 EUR	402 718 87 287	472 186 105 045	484 872 114 029	10
2740 39 304	- - Dekorative Straßenleuchten für Fußgängerzonen, für Glühlampen	St 1000 EUR	3 571 819	.	.	3
2740 39 305	- - Dekorative Straßenleuchten für Fußgängerzonen, für Leuchtstofflampen	St 1000 EUR	44 162 15 603	47 709 19 055	48 512 21 062	7

3 Produktion nach Güterarten - Deutschland

Melde-Nr.	Bezeichnung	Einheit	2013	2014	2015	2015 Anzahl der Unternehmen
1	2	3	4	5	6	7
2740 39 306	- - Dekorative Straßenleuchten für Fußgängerzonen, für andere Lampen	St 1000 EUR	152 124 61 031	141 178 54 203	157 329 53 857	16
2740 39 307	- - Andere Straßenleuchten, für Glühlampen und Leuchtstofflampen	St 1000 EUR	14 930 3 414	8 213 1 829	5 219 1 115	7
2740 39 308	- - Andere Straßenleuchten, für Natriumdampflampen	St 1000 EUR	209 771 55 239	.	.	7
2740 39 309	- - Andere Straßenleuchten, für andere Lampen	St 1000 EUR	245 925 79 082	262 348 83 866	660 193 76 867	15
2740 39 503	- - Tunnelbeleuchtungen	St 1000 EUR	.	.	.	3
2740 39 505	- - Signal- und Befeuerungsleuchten, für Straßen-, Wasser- und Luftverkehr	St 1000 EUR	290 001 30 314	263 837 22 973	245 562 19 845	7
2740 39 509	- - Andere Leuchten (z.B. Leuchten für Sportplätze, Flutlicht, Bahnhofsleuchten, OP-Leuchten, Montageleuchten in Stabform)	St 1000 EUR	317 707 134 608	255 189 124 427	216 202 112 783	25
2740 41 000	Teile für elektrische Glühlampen und Entladungslampen (einschl. innenverspiegelter Scheinwerferlampen und Ultraviolett- und Infrarotlampen; Bogenlampen)	1000 EUR	66 590	56 185	47 719	13
2740 42 300	Teile für Beleuchtungsgeräte - Teile für tragbare elektrische Leuchten zum Betrieb mit eigener Stromquelle	1000 EUR	38 607	36 253	31 103	9
2740 42 503	- - Teile für Leuchten und andere Beleuchtungsgeräte - - Stromschienen für elektrische Leuchten und Teile dafür	1000 EUR	27 373	30 594	27 810	12
2740 42 509	- - Andere Teile für andere Beleuchtungsgeräte	1000 EUR	205 539	230 856	222 809	54
	Elektrische Haushaltsgeräte, Teile dafür (einschl. Tauchsiedern und elektrischen Geräten zum Raum- oder Bodenheizen o.ä., für gewerbliche Zwecke)					
	Kühl-, Gefrierschränke, Tiefkühltruhen					
2751 11 100	- Kombinierte Kühl- und Gefrierschränke mit gesonderten Außentüren	St 1000 EUR	.	.	.	2
2751 11 330	- - Haushaltskühlschränke - - Haushaltskühlschränke (ohne Einbaukühlschränke) (einschl. Absorberkühlschränken)	St 1000 EUR	303 535 132 046	307 460 134 228	317 050 138 013	3
2751 11 350	- - Einbaukühlschränke	St 1000 EUR	.	.	.	2
2751 11 500	- Gefrier- und Tiefkühltruhen mit einem Inhalt von 800 l oder weniger	St 1000 EUR	-	-	-	-
2751 11 700	- Gefrier- und Tiefkühlschränke mit einem Inhalt von 900 l oder weniger	St 1000 EUR	.	.	.	2
2751 12 000	Haushaltsgeschirrspülmaschinen	St 1000 EUR	.	.	.	2
2751 13 000	Maschinen zum Waschen von Wäsche und Wäschetrockner, mit einem Fassungsvermögen an Trockenwäsche von 10 kg oder weniger	St 1000 EUR	.	.	.	3
2751 14 000	Decken aus Gewebe mit elektrischer Heizvorrichtung	St 1000 EUR	.	.	.	2
	Ventilatoren und Abzugshauben für den Haushalt					
2751 15 300	- Ventilatoren mit eingebautem Elektromotor mit einer Leistung von 125 W oder weniger	St 1000 EUR	3 663 287 122 098	3 809 122 125 449	3 810 543 128 584	11
2751 15 800	- Abzugshauben mit einer größten horizontalen Seitenlänge von 120 cm oder weniger	St 1000 EUR	.	1 146 125 226 554	1 123 287 231 594	8

3 Produktion nach Güterarten - Deutschland

Melde-Nr.	Bezeichnung	Einheit	2013	2014	2015	2015 Anzahl der Unternehmen
1	2	3	4	5	6	7
	Andere elektrische Haushaltsgeräte, a.n.g.					
	Staubsauger und elektromechanische Haushaltsgeräte, mit eingebautem Elektromotor					
2751 21 230	- Staubsauger, mit einer Leistung von 1 500 W oder weniger und mit einem Fassungsvermögen des Staubbehälters von 20 l oder weniger	St 1000 EUR	2 980 851 323 286	3 311 089 393 586	2 886 964 280 643	8
2751 21 250	- Andere Staubsauger	St 1000 EUR	1 960 588 255 835	1 817 594 223 763	.	4
2751 21 700	- Lebensmittelzerkleinerungs- und -mischgeräte (Küchenmaschinen); Frucht- und Gemüsepressen	St 1000 EUR	.	.	.	2
2751 21 900	- Andere elektromechanische Haushaltsgeräte (z.B. Schneidemaschinen) a.n.g.	St 1000 EUR	.	.	.	6
2751 22 000	Elektrische Rasierapparate, Haarschneide- und Schermaschinen sowie Haarentferner (Epilatoren)	St 1000 EUR	141 408 139 232	156 038 151 933	173 516 144 178	6
	Elektrische Haar- Händetrockner; Bügeleisen					
	- Elektrische Trockenhauben, andere Haartrockner					
2751 23 130	- - Trockenhauben, auch wandbefestigte	St 1000 EUR	.	.	.	2
2751 23 150	- - Andere Haartrockner	St 1000 EUR	-	-	-	-
2751 23 300	- Andere Elektrowärmegeräte zur Haarpflege	St 1000 EUR	-	-	-	-
2751 23 500	- Elektrische Händetrockner	St 1000 EUR	.	.	.	2
2751 23 700	- Elektrische Bügeleisen	St 1000 EUR	.	.	.	2
2751 24 100	Andere Elektrowärmegeräte - Staubsauger, einschl. Trocken- und Nasssauger (ohne eingebautem Elektromotor)	St 1000 EUR	.	.	.	3
2751 24 300	- Kaffee- und Teemaschinen	St 1000 EUR	.	.	.	3
2751 24 500	- Brotröster (Toaster)	St 1000 EUR	.	.	.	1
	- Andere Elektrowärmegeräte für den Haushalt, a.n.g.					
2751 24 901	- - Warmhalteplatten	St 1000 EUR	.	.	.	2
2751 24 909	- - Andere Elektrowärmegeräte für den Haushalt, a.n.g.	St 1000 EUR	.	.	.	3
	Elektrische Warmwasserbereiter und Tauchsieder, auch für gewerbliche Zwecke					
2751 25 300	- Durchlauferhitzer	St 1000 EUR	940 681 180 754	894 400 171 825	925 097 178 486	6
2751 25 500	- Andere elektrische Warmwasserbereiter, a.n.g.	St 1000 EUR	1 100 959 224 626	1 035 645 214 088	882 837 211 836	11
2751 25 700	- Tauchsieder	St 1000 EUR	.	.	.	2
	Elektrische Geräte zum Raum- oder Bodenheizen oder zu ähnlichen Zwecken, auch für gewerbliche Zwecke					
2751 26 300	- Elektrische Speicherheizgeräte	St 1000 EUR	155 218 62 958	119 492 49 271	106 129 38 239	5
2751 26 500	- Elektrische Radiatoren mit Flüssigkeitsumlauf, Konvektoren, elektrische Heizgeräte mit eingebautem Ventilator	St 1000 EUR	12 249	13 971	19 244	5
2751 26 900	- Andere elektrische Heizgeräte	St 1000 EUR	5 192 496 87 983	5 098 762 87 840	4 268 671 93 030	22
2751 27 000	Mikrowellengeräte	St 1000 EUR	.	.	.	1

3 Produktion nach Güterarten - Deutschland

Melde-Nr.	Bezeichnung	Einheit	2013	2014	2015	2015 Anzahl der Unternehmen
1	2	3	4	5	6	7
2751 28 100	Andere elektrische Öfen, a.n.g.; elektrische Küchenherde, Kochplatten, Grill- und Bratgeräte - Elektrische Vollherde	St 1000 EUR	788 972 261 997	782 062 233 203	780 687 244 898	5
2751 28 330	- Elektrische Einzel- oder Mehrfachkochplatten und Kochmulden - - zum Einbau	St 1000 EUR	2 576 295 510 757	2 799 614 468 106	2 882 672 471 198	4
2751 28 350	- - Andere elektrische Einzel- oder Mehrfachkochplatten und Kochmulden	St 1000 EUR	.	.	.	2
2751 28 500	- Elektrische Grillgeräte und Bratgeräte	St 1000 EUR	.	.	13 242	4
2751 28 700	- Elektrische Einbau-Backöfen	St 1000 EUR	1 380 916 599 292	1 548 515 664 548	1 631 321 695 752	5
2751 28 900	- Andere elektrische Öfen	St 1000 EUR	.	.	.	2
2751 29 000	Elektrische Heizwiderstände	t 1000 EUR	16 035 240 651	17 906 264 301	17 726 264 624	21
2751 30 100	Teile für elektrische Haushaltsgeräte - für Staubsauger	1000 EUR	254 748	320 584	414 092	11
2751 30 300	- für elektromechanische Haushaltsgeräte	1000 EUR	113 031	102 080	104 046	19
2751 30 500	- für elektrische Rasierapparate, Haarschneide- und Schermaschinen	1000 EUR	.	.	.	3
2751 30 700	- für Warmwasserbereiter, Elektrowärmegeräte für den Haushalt und für gewerbliche Zwecke	1000 EUR	152 806	140 803	156 827	19
2752 11 130	Nicht elektrische Back-, Brat-, Grill-, Kochgeräte und Warmhalteplatten, für den Haushalt, aus Eisen, Stahl oder Kupfer - Back-, Koch-, u.ä. Geräte für Feuerung mit gasförmigen Brennstoffen, aus Eisen oder Stahl - - Gas-Einbauherde und -backöfen	St 1000 EUR	.	.	.	2
2752 11 150	- - Andere Kochgeräte u.ä. Geräte für Feuerung mit gasförmigen Brennstoffen (oder mit Gas u.a.)	St 1000 EUR	.	56 021	58 184	3
2752 11 900	- Back-, Koch-, u.ä. Geräte für Feuerung mit anderen Brennstoffen, aus Eisen oder Stahl sowie Koch- und Heizgeräte, aus Kupfer	St 1000 EUR	.	10 345	11 320 857	3
2752 12 330	Nicht elektrische Raumheizöfen, Küchenherde und ähnliche nicht elektrische Haushaltsgeräte, aus Eisen und Stahl - Heizgeräte u.ä. nicht elektrische Haushaltsgeräte für Feuerung mit gasförmigen Brennstoffen - - mit eigener Abgasführung	St 1000 EUR	257 713 203 373	269 132 206 939	279 071 212 244	8
2752 12 350	- - nicht mit eigener Abgasführung	St 1000 EUR	.	.	.	2
2752 12 500	- Heizgeräte u.ä. nicht elektrische Haushaltsgeräte für Feuerung mit flüssigen Brennstoffen	St 1000 EUR	.	.	9 438 6 426	4
2752 12 700	- Heizgeräte u.ä. nicht elektrische Haushaltsgeräte für Feuerung mit festen Brennstoffen	St 1000 EUR	44 135 84 261	38 985 82 841	36 905 71 871	12
2752 13 000	Nicht elektrische Heißluftherzeuger und -verteiler, mit motorbetriebenem Ventilator oder Gebläse, Teile dafür, aus Eisen oder Stahl, auch für gewerbliche Zwecke	St 1000 EUR	273 903 85 940	82 548	71 979	12
2752 14 003	Nicht elektrische Durchlauferhitzer und Heißwasserspeicher (z.B. Gasdurchlauferhitzer, Solarkollektoren u.ä.) - mit Gasbeheizung	St 1000 EUR	.	.	.	5
2752 14 005	- mit Ölbeheizung oder für Feuerung mit festen Brennstoffen	St 1000 EUR	.	7 161 3 408	7 794 4 039	5

Melde-Nr.	Bezeichnung	Einheit	2013	2014	2015	2015 Anzahl der Unternehmen
1	2	3	4	5	6	7
2752 14 008	- Solarkollektoren	St 1000 EUR	822 941 147 555	596 240 123 055	260 748 89 353	15
2752 14 009	- mit sonstiger Beheizung	St 1000 EUR	84 769 89 863	94 155 94 505	286 204 121 573	13
2752 20 000	Teile für Öfen, Kochgeräte, Warmhalteplatten u.ä. nicht elektrische Haushaltsgeschirre, aus Eisen oder Stahl	1000 EUR	23 998	21 032	19 188	12
2790 11 503	Elektrische Maschinen, Apparate und Geräte mit eigener Funktion - Brennstoffzellen	St 1000 EUR	5 766 10 475	4 981 7 263	7 372 24 865	9
2790 11 506	- Rotierende elektrische Maschinen (Tachogeneratoren)	St 1000 EUR	772 822 54 432	.	510 164 42 667	9
2790 11 509	- Andere elektrische Maschinen, Apparate und Geräte mit eigener Funktion, a.n.g.; z.B. mit Übersetzungs- oder Wörterbuchfunktion	St 1000 EUR	1 195 455	1 091 179	51 934 780 1 172 104	69
2790 12 300	Elektrische Isolatoren; Isolierteile für elektrische Maschinen oder Einrichtungen; Geräte od. Installationen; Isolierrohre	t 1000 EUR	30 032 259 773	27 906 269 444	31 775 271 934	17
2790 12 800	- Isolierteile (ohne Keramik- und Kunststoffteile) für elektrische Maschinen, Geräte oder Installationen; Isolierrohre und Verbindungsstücke, aus unedlen Metallen, mit Innenisolierung	t 1000 EUR	2 505 27 402	2 368 27 179	2 411 27 581	7
2790 13 300	Waren für elektrotechnische Zwecke, aus Graphit oder anderem Kohlenstoff, auch in Verbindung mit Metall - Elektroden für Öfen	t 1000 EUR	53 830 217 561	52 671 179 390	.	2
2790 13 500	- Andere Elektroden (z.B. Elektroden für Elektrolyseanlagen)	t 1000 EUR	27 890	12 138	.	3
2790 13 700	- Kohlebürsten	t 1000 EUR	3 154 98 967	2 786 83 221	2 826 88 922	7
2790 13 900	- Heizwiderstände u.a. Waren für elektrotechnische Zwecke, aus Graphit oder anderem Kohlenstoff	t 1000 EUR	.	.	.	3
2790 20 200	Anzeigetafeln mit Flüssigkristallanzeige (LCD) oder Leuchtdiodenanzeigen (LED); Hör- und Sichtsignaleinrichtungen (ohne solche für Fahrräder, Kraftfahrzeuge und den Verkehr)	St 1000 EUR	388 351 110 201	472 895 110 951	559 367 124 026	14
2790 20 500	- Anzeigetafeln mit Leuchtdiodenanzeige (LED)	St 1000 EUR	72 976 66 512	81 285 69 409	86 690 67 514	11
2790 20 800	- Andere Hör- und Sichtsignaleinrichtungen	St 1000 EUR	3 104 090 105 274	3 196 493 101 718	3 331 989 98 240	17
2790 31 090	Elektrische Löt- und Schweißmaschinen, -apparate und -geräte; elektrische Maschinen, Apparate und Geräte zum Spritzen schmelzflüssiger Metalle oder Cermets	St 1000 EUR	.	.	.	2
2790 31 180	- LötKolben und Lötpistolen	St 1000 EUR	1 359 121 571	1 555 142 382	1 563 157 841	15
2790 31 450	- Maschinen, Apparate und Geräte, zum Widerstandsschweißen von Metallen	St 1000 EUR	13 855 464 688	13 688 657 946	13 705 580 483	25
2790 31 540	- Automaten zum Lichtbogen- oder Plasmaschweißen von Metallen	St 1000 EUR	2 369 127 308	2 726 123 668	2 538 102 902	12
2790 31 630	- Andere Maschinen, Apparate und Geräte zum Lichtbogen- oder Plasmaschweißen von Metallen zum manuellen Schweißen, mit umhüllten Elektroden, bestehend aus Schweißköpfen oder Schweißzangen und Transformator, Stromrichter, Generator oder rotierendem Umformer	St 1000 EUR	54 789 33 220	50 477 33 106	48 418 46 704	9

3 Produktion nach Güterarten - Deutschland

Melde-Nr.	Bezeichnung	Einheit	2013	2014	2015	2015 Anzahl der Unternehmen
1	2	3	4	5	6	7
2790 31 723	- Andere Geräte zum Lichtbogen- oder Plasmaschweißen - Schutzgasschweißgeräte für das MIG/MAG-Verfahren	St 1000 EUR	185 293 53 302	.	69 010	8
2790 31 729	- - Andere Schutzgasschweißgeräte u.ä. (z.B. nach dem WIG-, UP-RES-Verfahren) zum Lichtbogen- oder Plasmaschweißen	St 1000 EUR	219 072 109 054	.	92 289	8
2790 31 810	- Andere Maschinen, Apparate und Geräte zum Schweißen von Metallen, auch solche zum Spritzen schmelzfähiger Metalle oder Hartmetalle	St 1000 EUR	10 098 172 472	11 348 182 506	11 442 195 091	21
2790 31 900	- - - Andere Maschinen, Apparate und Geräte zum Widerstandsschweißen von Kunststoffen	St 1000 EUR	7 025 77 542	6 819 80 355	6 576 72 199	13
2790 31 992	- - - für Kunststoffe	St 1000 EUR	1 108 111 665	1 164 101 606	1 382 129 714	10
2790 31 999	- - - Andere Maschinen u.ä., auch zum Schneiden verwendbar, elektrisch oder mit Laser, Ultraschall u.ä.	St 1000 EUR	38 894 266 310	60 554 334 191	61 760 343 522	10
2790 32 000	Teile für elektrische Löt- und Schweißmaschinen, -apparate und -geräte; Teile für elektrische Maschinen, Apparate und Geräte zum Spritzen schmelzflüssiger Metalle oder Cermets	1000 EUR	392 751	470 506	503 118	60
2790 33 300	Teile für sonstige elektrische Ausrüstungen; elektrische Teile für Maschinen, Apparate oder Geräte, a.n.g. - für elektrische Verkehrssignal-, -sicherungs-, -überwachungs- und -steuerungsgeräte für Schienenwege, Straßen, Binnenwasserstraßen, Parkplätze, Hafenanlagen u.ä.	1000 EUR	39 992	46 061	57 545	10
2790 33 500	- für elektrische Hör- und Sichtsignalgeräte (Einbruchs- oder Diebstahlalarmanlagen, Feuermelder u.ä. Geräte; Anzeigetafeln)	1000 EUR	14 759	15 668	23 688	10
2790 33 700	- für elektrische Maschinen, Apparate und Geräte mit eigener Funktion	1000 EUR	1 025 113	752 980	786 822	79
2790 33 900	- Andere elektrische Teile für Maschinen, Apparate oder Geräte a.n.g. Sonstige elektrische Ausrüstung, a.n.g. (einschl. Elektromagnete; elektromagnetische Kupplungen und Bremsen; elektromagnetische Hebeköpfe; elektrische Teilchenbeschleuniger, elektrische Signalgeneratoren sowie Maschinen, Apparate und Geräte für die Galvanotechnik, Elektrolyse oder Elektrophorese	1000 EUR	451 357	593 744	585 997	60
2790 40 100	- Teilchenbeschleuniger	kg 1000 EUR	- -	- -	- -	-
2790 40 300	- Signalgeneratoren	kg 1000 EUR	.	.	30 678	5
2790 40 500	- Elektromagnetische Kupplungen und Bremsen	St 1000 EUR	8 701 844 315 187	7 996 630 327 258	7 140 719 339 483	25
2790 40 600	- Elektromagnetische Hebeköpfe; andere elektromagnetische Vorrichtungen und Teile dafür	kg 1000 EUR	18 502 086 568 259	18 917 503 580 023	18 468 328 530 431	31
2790 51 000	Festkondensatoren für Ströme mit 50/60 Hz, mit einer Blindleistung von 0,5 kVar oder mehr (Leistungskondensatoren)	1000 St 1000 EUR	.	3 763 39 645	3 205 36 152	4
2790 52 200	Andere Festkondensatoren - Tantalkondensatoren; Aluminium-Elektrolytkondensatoren	1000 St 1000 EUR	.	.	.	3

3 Produktion nach Güterarten - Deutschland

Melde-Nr.	Bezeichnung	Einheit	2013	2014	2015	2015 Anzahl der Unternehmen
1	2	3	4	5	6	7
2790 52 400	- Andere Festkondensatoren, a.n.g.	1000 St	217 457	212 294	176 284	10
		1000 EUR	106 022	104 473	103 921	
2790 53 000	Drehkondensatoren und andere einstellbare Kondensatoren	1000 St	.	.	.	1
		1000 EUR	.	.	.	
	Elektrische Widerstände (einschl. Rheostaten und Potentiometern) (ohne Heizwiderstände)					
	- Festwiderstände					
2790 60 350	- - Für eine Leistung von 20 W oder weniger	1000 St	2 412 045	2 627 044	2 831 068	11
		1000 EUR	100 580	112 414	126 115	
2790 60 370	- - für eine Leistung von mehr als 20 W	1000 St	8 957	8 812	8 429	14
		1000 EUR	59 407	63 847	69 226	
	- Draht-Stellwiderstände (einschl. Rheostaten und Potentiometern)					
2790 60 550	- - für eine Leistung von 20 W oder weniger	1000 St	516	511	.	3
		1000 EUR	3 196	3 613	2 880	
2790 60 570	- - für eine Leistung von mehr als 20 W	1000 St	195	143	90	4
		1000 EUR	898	881	790	
2790 60 800	- Kohlemasse- und Kohleschichtfestwiderstände; andere Stellwiderstände (einschl. Rheostaten und Potentiometern)	1000 St	.	.	.	5
		1000 EUR	84 514	84 956	86 890	
	Elektrische Verkehrssignal-, Verkehrsicherungs-, Verkehrsüberwachungs- und Verkehrssteuergeräte für Schienenwege oder dergleichen, Straßen, Binnenwasserstraßen, Parkplätze oder Parkhäuser, Hafenanlagen oder Flughäfen					
2790 70 100	- Elektrische Verkehrssignal-, -sicherungs-, -überwachungs- und -steuerungsgeräte für Schienenwege u.dgl.	1000 EUR	386 130	437 613	461 296	18
2790 70 300	- Elektrische Verkehrssignal-, -sicherungs-, -überwachungs- und -steuerungsgeräte für Straßen, Binnenwasserstraßen, Parkplätze, Hafenanlagen u.ä.	St	.	.	.	16
		1000 EUR	171 531	191 597	191 010	
	Teile für elektrische Kondensatoren, Widerstände, Rheostate und Potentiometer					
2790 81 000	Teile für elektrische Kondensatoren	1000 EUR	105 165	107 169	103 025	8
2790 82 000	Teile für elektrische Widerstände, Rheostaten und Potentiometern	1000 EUR	41 194	39 115	22 607	6
2799 99 000	Veredlung von Erzeugnissen dieser Güterabteilung	1000 EUR	299 199	328 910	349 375	68

Melde-Nr.	Bezeichnung	Einheit	2013	2014	2015	2015 Anzahl der Unternehmen	
1	2	3	4	5	6	7	
	Maschinen Nicht wirtschaftszweigspezifische Maschinen Verbrennungsmotoren und Turbinen (ohne Motoren für Luft- und Straßenfahrzeuge) Motoren für Wasserfahrzeuge, Schienenfahrzeuge, industrielle u.a. Zwecke (ohne Motoren für Luft- und Straßenfahrzeuge)						
2811 11 000	Außenbordmotoren mit Fremdzündung, für Wasserfahrzeuge	kW St	* *	1 1	
	darunter zum Absatz bestimmt	kW St	1 1	
		1000 EUR	.	.	.	1	
2811 12 000	Andere Antriebsmotoren mit Fremdzündung, für Wasserfahrzeuge und andere Zwecke	kW St	* *	7 7	
	darunter zum Absatz bestimmt	kW St	1 913 528 12 441	2 010 734 12 909	1 897 946 13 702	5 5	
		1000 EUR	341 886	346 725	305 478	5	
	Dieselmotoren für Wasserfahrzeuge, Schienenfahrzeuge, Industriedieselmotoren (z.B. ortsfeste Dieselmotoren, Dieselmotoren f.d. Antrieb v. Schienenfahrzeuge, Industriedieselmotoren (z.B. ortsfeste Dieselmotoren, Dieselmotoren f.d. Antrieb v. Flurförderfahrzeugen, Mähdreschern, Baggern) Dieselmotoren für Wasserfahrzeuge, - - mit einer Leistung von 200 kW oder weniger	kW St	2 2	
		1000 EUR	.	.	.	2	
2811 13 150	- - mit einer Leistung von mehr als 200 kW bis 1000 kW	kW St	2 234 399 3 871	1 328 984 2 793	823 852 2 025	4 4	
		1000 EUR	172 446	135 798	113 775	4	
2811 13 190	- - mit einer Leistung von mehr als 1 000 kW	kW St	6 033 277 2 780	5 476 771 2 190	4 181 010 1 799	5 5	
		1000 EUR	1 054 034	1 220 817	905 371	5	
2811 13 200	Dieselmotoren für Schienenfahrzeuge	kW St	* *	586 116 1 491	689 542 1 567	764 412 1 357	4 4
	darunter zum Absatz bestimmt	kW St	586 116 1 491	689 542 1 567	764 412 1 357	4 4	
		1000 EUR	116 602	121 495	.	4	
	Industriedieselmotoren mit einer Leistung von 100 kW oder weniger - - mit einer Leistung von 15 kW oder weniger	kW St	* *	4 4	
	darunter zum Absatz bestimmt	kW St	4 4	
		1000 EUR	.	.	.	4	
2811 13 330	- - mit einer Leistung von mehr als 15 kW bis 30 kW	kW St	* *	2 2	
	darunter zum Absatz bestimmt	kW St	2 2	
		1000 EUR	.	.	.	2	
2811 13 350	- - mit einer Leistung von mehr als 30 kW bis 50 kW	kW St	* *	3 3	
	darunter zum Absatz bestimmt	kW St	3 3	
		1000 EUR	190 166	.	177 324	3	
2811 13 370	- - mit einer Leistung von mehr als 50 kW bis 100 kW	kW St	* *	4 4	
	darunter zum Absatz bestimmt	kW St	4 4	
		1000 EUR	.	.	.	4	
	Industriedieselmotoren mit einer Leistung von mehr als 100 bis 500 kW - - mit einer Leistung von mehr als 100 kW bis 200 kW	kW St	* *	3 3	
	darunter zum Absatz bestimmt	kW St	3 3	
		1000 EUR	.	.	.	3	
2811 13 550	- - mit einer Leistung von mehr als 200 kW bis 300 kW	kW St	* *	. .	1 232 750 5 349	5 5	
	darunter zum Absatz bestimmt	kW St	. .	956 367 4 107	1 232 750 5 349	5 5	
		1000 EUR	64 305	52 227	65 107	5	

3 Produktion nach Güterarten - Deutschland

Melde-Nr.	Bezeichnung	Einheit	2013	2014	2015	2015 Anzahl der Unternehmen
1	2	3	4	5	6	7
2811 13 570	- - mit einer Leistung von mehr als 300 kW bis 500 kW	kW St	2 416 282 6 298	5 5
	darunter zum Absatz bestimmt	kW St	4 686 623 12 170	2 031 163 5 434	2 416 282 6 298	5 5
		1000 EUR	203 216	102 702	121 085	
2811 13 730	Industriedieselmotoren mit einer Leistung von mehr als 500 kW					
	- - mit einer Leistung von mehr als 500 kW bis 1 000 kW	kW St	1 682 456 2 534	5 5
	darunter zum Absatz bestimmt	kW St	887 466 1 342	. .	1 682 456 2 534	5 5
		1000 EUR	90 191	121 064	182 282	
2811 13 750	- - mit einer Leistung von mehr als 1 000 kW	kW St	1 527 230 437	2 634 991 .	3 856 794 .	3 3
	darunter zum Absatz bestimmt	kW St	1 527 230 437	2 634 991 .	3 856 794 .	3 3
		1000 EUR	337 842	684 558	645 797	
2811 21 300	Turbinen Dampfturbinen - Dampfturbinen (ohne solche für den Antrieb von elektrischen Generatoren)	kW St	2 2
	darunter zum Absatz bestimmt	kW St	46 46	2 2
		1000 EUR	35 137	.	.	
2811 21 500	- Wasserdampfturbinen für den Antrieb von elektrischen Generatoren	kW St	8 139 396 140	18 113 599 147	10 215 768 139	8 8
		1000 EUR	727 773	730 386	664 753	
2811 22 000	Wasserturbinen und -räder	kW St	3 327 549 1 758	4 791 864 .	2 218 509 742	7 7
		1000 EUR	.	170 618	319 381	
2811 23 000	Gasturbinen (ohne Turbo-Strahltrieb- und Turbo-Propellertriebwerke)	kW St	. .	. 44	8 759 051 46	4 4
	darunter zum Absatz bestimmt	kW St	. .	. 44	8 759 051 46	4 4
		1000 EUR	.	464 610	.	
2811 24 000	Windgetriebene Stromerzeugungsaggregate (Windturbinen)	St	2 552	2 839	3 184	8
		1000 EUR	2 576 190	2 818 956	3 108 200	
2811 31 000	Teile für Dampfturbinen	1000 EUR	464 769	381 969	402 063	17
2811 32 000	Teile und Regler für Wasserturbinen und -räder	1000 EUR	42 564	47 614	38 195	7
2811 33 000	Teile für Gasturbinen (ohne solche für Turbo-Strahltrieb- und Turbo-Propellertriebwerke)	1000 EUR	457 432	428 740	306 149	17
2811 41 001	Teile für Kolbenverbrennungsmotoren Teile für Kolbenverbrennungsmotoren mit Fremdzündung (ohne solche für Motoren für Luftfahrzeuge) - Zylinderblöcke, Zylinder, Zylindermäntel, Zylinderköpfe	kg 1000 EUR	68 004 908 215 958	71 071 357 275 594	89 636 683 360 102	10
2811 41 004	- Stangen, Kolben, Ringe	kg 1000 EUR	27 475 818 511 790	28 641 264 548 843	28 188 124 551 233	15
2811 41 007	- Vergaser, Einspritzungssysteme	kg 1000 EUR	. 126 898	. 132 987	2 137 306 102 073	5
2811 41 009	- Andere Teile für Motoren für Wasserfahrzeuge, Schienenfahrzeuge, industrielle und andere Zwecke	1000 EUR	11 062 804	11 499 421	7 723 279	53
2811 42 001	Teile für Kolbenverbrennungsmotoren mit Selbstzündung (Diesel- oder Halbdieselmotoren) - Stangen, Kolben, Ringe	kg 1000 EUR	21 255 663 514 422	21 853 026 513 420	23 394 087 555 216	10
2811 42 005	- Einspritzsysteme für Kraftfahrzeuge	kg 1000 EUR	3 336 854 190 956	3 688 942 133 142	2 669 301 100 288	10
2811 42 007	- Andere Einspritzsysteme	kg 1000 EUR	11 341 447 584 128	9 024 081 482 889	11 377 975 506 324	6
2811 42 008	- Andere Teile für Motoren	1000 EUR	4 572 480	5 046 321	6 176 928	48
2812 11 300	Hydraulische und pneumatische Komponenten und Systeme ausgenommen Teile Linear arbeitende hydraulische und pneumatische Motoren (Arbeitszylinder) - Hydrozylinder	St 1000 EUR	2 597 377 776 973	2 535 347 741 461	2 539 926 730 195	76
2812 11 800	- Druckluftmotoren (Pneumatikzylinder)	St 1000 EUR	18 332 237 627 808	20 152 104 669 988	26 288 274 737 303	21

3 Produktion nach Güterarten - Deutschland

Melde-Nr.	Bezeichnung	Einheit	2013	2014	2015	2015 Anzahl der Unternehmen
1	2	3	4	5	6	7
2812 12 000	Rotierende hydraulische und pneumatische Motoren, andere Motoren (z.B. Wasser- und Dampfkraftmaschinen), a.n.g.	St 1000 EUR	537 105 532 990	531 765 526 670	491 972 424 777	10
	Hydropumpen					
2812 13 203	- Hydrokolbenpumpen	St 1000 EUR	939 008 750 327	870 907 766 493	678 593 748 606	9
2812 13 208	- - Andere Hydrokolbenpumpen (z.B. Radialkolbenpumpen)	St 1000 EUR	190 933 55 592	78 949 47 569	87 267 54 379	7
2812 13 500	- Zahnrad-Hydropumpen	St 1000 EUR	1 560 269 219 930	1 446 701 229 434	1 253 384 214 298	15
2812 13 800	- Flügelzellen-Hydropumpen	St 1000 EUR	.	.	293 220	5
	Hydraulische und pneumatische Ventile					
2812 14 200	- Druckluftwartungseinheiten	t 1000 EUR	3 093 147 721	3 179 164 575	3 607 195 608	8
2812 14 500	- Hydroventile	t 1000 EUR	36 778 1 267 420	36 457 1 268 131	34 504 1 185 266	50
2812 14 800	- Pneumatikventile	t 1000 EUR	15 197 990 594	16 377 1 083 258	17 458 1 180 023	24
	Hydroaggregate					
2812 15 300	- mit oszillierenden Verdrängerpumpen	St 1000 EUR	19 304 68 291	19 336 69 320	20 834 70 013	14
2812 15 800	- mit rotierenden Verdrängerpumpen	St 1000 EUR	24 393 112 452	24 086 114 775	22 285 103 282	28
	Hydrosysteme					
2812 16 300	- mit Hydrozylindern	St 1000 EUR	106 326 134 925	110 440 136 064	204 274 158 318	26
2812 16 800	- mit Hydromotoren	St 1000 EUR	642 001 95 341	624 701 91 072	563 698 99 362	19
	Teile für Hydromotoren, Druckluftmotoren, Strahltriebwerke, Wasser- und Dampfkraftmaschinen, andere Motoren, a.n.g. (ohne solche für Verbrennungsmotoren)					
2812 20 003	- für pneumatische Antriebe (Zylinder und Motoren)	1000 EUR	450 525	507 024	535 969	33
2812 20 008	- für hydraulische Antriebe (Zylinder und Motoren)	1000 EUR	141 618	149 738	229 564	47
2812 20 009	- für Wasser- und Dampfkraftmaschinen, Strahltriebwerke, andere Motoren, a.n.g. (ohne solche für pneumatische und hydraulische Antriebe)	1000 EUR	.	.	67 788	6
	Sonstige Pumpen und Kompressoren					
	Flüssigkeitspumpen für bestimmte Verwendungszwecke					
2813 11 050	- Ausgabepumpen für Kraftstoffe oder Schmiermittel, für Tankstellen und Kraftfahrzeugwerkstätten	St 1000 EUR	.	.	.	2
2813 11 250	- Andere Pumpen mit Flüssigkeitsmesser	St 1000 EUR	.	.	.	1
2813 11 450	- Handpumpen (ohne Flüssigkeitsmesser)	St 1000 EUR	4 930 205 30 614	4 866 056 31 409	4 789 967 30 715	13
2813 11 650	- Kraftstoff-, Öl- oder Kühlmittelpumpen für Kolbenverbrennungsmotoren	St 1000 EUR	53 552 569 1 255 012	57 903 553 1 348 783	53 986 273 1 327 618	16
2813 11 850	- Betonpumpen	St 1000 EUR	.	.	.	1
	Oszillierende Verdrängerpumpen für Flüssigkeiten (ohne Betonpumpen)					
2813 12 200	- Dosierpumpen	St 1000 EUR	217 384 160 861	228 162 179 212	262 710 174 264	14
2813 12 500	- Andere Kolbenpumpen	St 1000 EUR	61 173 163 384	63 681 162 088	56 803 128 544	22
2813 12 800	- Andere oszillierende Verdrängerpumpen	St 1000 EUR	89 023 126 740	96 146 100 848	98 519 110 764	11
	Rotierende Verdrängerpumpen für Flüssigkeiten					
2813 13 200	- Andere Zahnradpumpen	St 1000 EUR	540 536 103 021	585 330 100 842	579 345 98 858	11

3 Produktion nach Güterarten - Deutschland

Melde-Nr.	Bezeichnung	Einheit	2013	2014	2015	2015 Anzahl der Unternehmen
1	2	3	4	5	6	7
2813 13 400	- Andere Flügelzellenpumpen	St 1000 EUR	.	.	.	1
2813 13 600	- Schraubspindelpumpen, andere rotierende Verdrängerpumpen - - Schraubenspindelpumpen	St 1000 EUR	.	.	.	3
2813 13 803	- - - Exzenterschneckenpumpen	St 1000 EUR	38 306	45 568	44 908	12
2813 13 809	- - - Andere rotierende Verdränger-Pumpen (ohne Exzenterschneckenpumpen)	St 1000 EUR	11 405 82 203	12 993 83 615	13 558 86 265	16
2813 14 130	Kreiselpumpen für Flüssigkeiten; andere Flüssigkeitspumpen; Hebewerke für Flüssigkeiten - Tauchmotorpumpen, Umlaufbeschleuniger - - Tauchmotorpumpen, einstufig	St 1000 EUR	611 855 125 999	650 155 121 957	651 231 119 638	20
2813 14 150	- - Tauchmotorpumpen, mehrstufig	St 1000 EUR	180 561 109 778	184 900 129 151	192 315 132 853	10
2813 14 170	- - Umlaufbeschleuniger für Heizungs- und Heißwasseranlagen (ohne Wellenabdichtung)	St 1000 EUR	2 265 236 561 515	2 126 456 543 005	1 707 669 520 374	5
2813 14 200	- Kreiselpumpen mit einer Nennweite des Austrittstutzens von 15 mm oder weniger	St 1000 EUR	.	.	.	6
2813 14 300	- Kanalradpumpen und Seitenkanalpumpen - Radialkreiselpumpen und andere Kreiselpumpen, einstufig, mit einer Nennweite des Austrittstutzens von mehr als 15 mm	St 1000 EUR	86 859 101 047	89 314 94 422	90 709 96 323	18
2813 14 510	- - Radialkreiselpumpen, einströmig, in Blockbauweise	St 1000 EUR	102 500 133 814	109 388 180 549	107 233 167 140	19
2813 14 530	- - Radialkreiselpumpen, einströmig nicht in Blockbauweise	St 1000 EUR	130 941 458 912	121 349 456 981	113 877 404 027	19
2813 14 550	- - Radialkreiselpumpen, mehrströmig	St 1000 EUR	172 39 347	224 61 276	195 43 071	4
2813 14 600	- Radialkreiselpumpen, mehrstufig	St 1000 EUR	148 963 266 448	148 991 169 835	144 892 171 442	20
2813 14 713	- - - mit einer Nennweite des Austrittstutzens von mehr als 15 mm - - - einstufig	St 1000 EUR	.	.	.	17
2813 14 715	- - - mit einer Nennweite des Austrittstutzens von 600 mm oder weniger	St 1000 EUR	129 562	130 083	132 956	3
2813 14 750	- - - mit einer Nennweite des Austrittstutzens von mehr als 600 mm	St 1000 EUR	.	10	19	3
2813 14 800	- - - mehrstufig	St 1000 EUR	26 788 89 066	16 070 149 646	16 850 140 401	8
2813 21 700	- - - andere Flüssigkeitspumpen; Hebewerke für Flüssigkeiten	St 1000 EUR	957 140 245 841	1 088 872 262 265	1 039 738 267 462	24
2813 21 900	Vakuumpumpen - Drehschieber-, Sperrschieber-, Molekular- und Wälzkolbenpumpen Diffusions-, Kryo- und Adsorptionspumpen	St 1000 EUR	388 567 485 421	374 675 465 616	395 162 453 456	16
2813 22 000	- - - andere Vakuumpumpen (ohne Drehschieber-, Diffusionspumpen usw.)	St 1000 EUR	288 251	316 372	307 494	21
2813 23 000	Hand- oder fußbetriebene Luftpumpen	St 1000 EUR	.	.	.	1
2813 24 000	Kompressoren für Kältemaschinen darunter zum Absatz bestimmt	St 1000 EUR	.	.	.	5
2813 25 300	Fahrbare Luftkompressoren Turbokompressoren - einstufig	St 1000 EUR	571 190	646 571	679 190	2
			942 307	968 542	1 012 121	7

3 Produktion nach Güterarten - Deutschland

Melde-Nr.	Bezeichnung	Einheit	2013	2014	2015	2015 Anzahl der Unternehmen
1	2	3	4	5	6	7
2813 25 500	- mehrstufig	St 1000 EUR	1 167 494	926 803	700 404	7
2813 26 300	Oszillierende Verdrängerkompressoren - zum Erzeugen eines Überdrucks von 15 bar oder weniger, mit einer Liefermenge je Stunde von 60 m³ oder weniger	St 1000 EUR	19 086 63 038	20 230 59 860	22 895 40 912	7
2813 26 500	- zum Erzeugen eines Überdrucks von 15 bar oder weniger, mit einer Liefermenge je Stunde von mehr als 60 m³	St 1000 EUR	15 694	16 107	15 620	5
2813 26 700	- zum Erzeugen eines Überdrucks von mehr als 15 bar, mit einer Liefermenge je Stunde von 120 m³ oder weniger	St 1000 EUR	24 228 77 919	22 920 79 640	23 704 93 554	11
2813 26 900	- zum Erzeugen eines Überdrucks von mehr als 15 bar, mit einer Liefermenge je Stunde von mehr als 120 m³	St 1000 EUR	951 73 201	1 083 73 705	986 72 720	10
2813 27 300	Rotierende Verdrängerkompressoren - einwellig	St 1000 EUR	.	.	.	4
2813 27 530	- mehrwellig - - Schraubekompressoren	St 1000 EUR	86 689 664 848	92 330 676 091	90 607 625 775	15
2813 27 550	- - Andere Verdrängerkompressoren	St 1000 EUR	.	181 716	189 689	4
2813 28 000	Andere Kompressoren	St 1000 EUR	2 034 989 233 090	1 507 659 184 526	979 853 142 726	12
2813 31 001	Teile für Flüssigkeitspumpen und für Hebwerke für Flüssigkeiten - für Hydropumpen	1000 EUR	81 586	16 621	15 685	13
2813 31 002	- für andere rotierende Verdrängerpumpen	1000 EUR	340 918	348 828	335 559	33
2813 31 003	- für andere oszillierende Verdrängerpumpen	1000 EUR	105 211	110 790	117 250	18
2813 31 005	- für andere Kreiselpumpen	1000 EUR	314 134	251 723	261 875	35
2813 31 008	- für andere Flüssigkeitspumpen und für Hebwerke für Flüssigkeiten	1000 EUR	220 576	299 343	338 526	39
2813 32 002	Teile für Luft- oder Vakuumpumpen, Luft- o.a. Gaskompressoren, Ventilatoren usw. - für Ventilatoren	1000 EUR	72 800	72 285	75 418	26
2813 32 005	- für Kältekompressoren	1000 EUR	34 316	35 852	36 204	4
2813 32 009	- für andere Luft- und Vakuumpumpen, Luft- o.a. Gas-Kompressoren	1000 EUR	583 147	621 999	681 566	58
2814 11 200	Armaturen Armaturen u.ä. Apparate für Rohr- und Schlauchleitungen, Dampfkessel, Sammelbehälter oder ähnliche Behälter Druckminderventile, Ventile für ölhydraulische oder pneumatische Energieübertragung, Rückschlag- klappen und -ventile Überdruck und Sicherheitsventile - Druckminderventile - - aus Gusseisen oder Stahl, nicht kombiniert mit Filtern oder Ölern	t 1000 EUR	40 588	1 753 38 005	1 260 33 447	7
2814 11 401	- - aus anderen Werkstoffen - - - für die autogene Metall- bearbeitung	t 1000 EUR	12 444	6 256	7 342	5
2814 11 409	- - - andere Druckminderventile	t 1000 EUR	4 418 66 960	5 005 70 615	4 336 69 940	7
2814 11 603	- - Rückschlagklappen und -ventile - - - aus Eisen oder Stahl	t 1000 EUR	9 899 143 143	12 242 140 556	8 374 122 870	27
2814 11 609	- - - aus anderen Werkstoffen	t 1000 EUR	516 25 089	495 26 381	883 47 472	14
2814 11 700	- - Ventile für Reifen oder Luftschläuche	t 1000 EUR	.	.	.	2
2814 11 804	- - Überdruck- und Sicherheits- ventile - - - aus Eisen oder Stahl	t 1000 EUR	6 583 175 868	6 873 181 593	7 720 190 402	17
2814 11 808	- - - aus anderen Werkstoffen	t 1000 EUR	1 590 76 100	1 620 77 395	1 623 78 159	11

3 Produktion nach Güterarten - Deutschland

Melde-Nr.	Bezeichnung	Einheit	2013	2014	2015	2015 Anzahl der Unternehmen
1	2	3	4	5	6	7
	Sanitärarmaturen; Armaturen für Heizkörper von Zentralheizungen					
	- Sanitärarmaturen					
	- - Mischarmaturen					
2814 12 331	- - - Einhandmischer	t 1000 EUR	17 138 494 119	17 156 500 245	16 553 512 114	17
2814 12 333	- - - Zweigriffmischer	t 1000 EUR	1 835 97 381	1 873 94 382	2 062 102 302	11
2814 12 335	- - - Thermostatarmaturen für den Sanitärbereich	t 1000 EUR	4 361 126 223	4 118 125 722	4 284 135 660	12
2814 12 352	- - - Andere Sanitärarmaturen					
	- - - Elektrisch gesteuerte Selbstschlussarmaturen	t 1000 EUR	431 31 637	432 32 080	445 34 504	9
2814 12 353	- - - Brausen und Zubehör	t 1000 EUR	20 515 509 467	19 605 517 292	19 553 548 993	10
2814 12 355	- - - Eckventile	t 1000 EUR	.	.	.	5
2814 12 356	- - - Spülarmaturen (ohne Spülkästen)	t 1000 EUR	1 229 28 769	1 109 26 998	1 166 28 096	5
2814 12 357	- - - Geräteanschlussventile	t 1000 EUR	3 361 31 385	2 862 27 959	2 996 30 003	4
2814 12 359	- - - Andere Sanitärarmaturen; a.n.g. (z.B. Ab- und Überlaufarmaturen, Stand- und Auslaufventile, mechanische Selbstschlussarmaturen	t 1000 EUR	109 707 1 186 618	118 235 1 278 469	125 101 1 345 401	16
	- Armaturen für Heizkörper von Zentralheizungen					
2814 12 530	- - Thermostatventile	t 1000 EUR	.	.	.	5
2814 12 550	- - Andere Armaturen für Heizkörper von Zentralheizungen (ohne Thermostatventile)	t 1000 EUR	18 383 208 801	17 290 200 924	16 701 202 201	15
	Regelventile, Schieber und andere Armaturen					
	- Regelventile					
2814 13 130	- - Temperaturregelventile	t 1000 EUR	932 41 921	915 48 916	950 53 398	10
	- - - Andere Regelventile (Stellgeräte)					
2814 13 151	- - - Stellventile	t 1000 EUR	9 595 190 332	10 252 195 303	9 145 190 240	14
2814 13 152	- - - Stellhähne	t 1000 EUR	1 188 27 293	1 136 26 874	1 145 25 473	3
2814 13 154	- - - Stellklappen	t 1000 EUR	3 428 157 876	3 409 157 751	3 831 168 212	7
2814 13 157	- - - Drehkegelventile	t 1000 EUR	.	1 863	1 602	3
2814 13 159	- - - Regelventile, a.n.g.	t 1000 EUR	32 030 398 518	29 692 383 943	30 057 389 716	35
2814 13 330	- Schieber					
	- - aus Gusseisen	t 1000 EUR	5 509 51 029	6 033 54 389	5 837 52 452	11
2814 13 350	- - aus Stahl	t 1000 EUR	7 426 111 585	6 499 84 437	5 323 75 145	21
2814 13 370	- - aus anderen Werkstoffen	t 1000 EUR	443 12 305	415 12 722	452 14 144	8
2814 13 530	- Ventile					
	- - aus Gusseisen	t 1000 EUR	6 482 110 758	6 146 92 920	5 619 92 911	14
2814 13 550	- - aus Stahl	t 1000 EUR	31 104 613 272	30 580 639 300	32 084 656 645	43
2814 13 570	- - aus anderen Werkstoffen	t 1000 EUR	36 765 647 253	26 279 652 812	25 048 663 446	43
	- Kugel-, Kegel- und Zylinderhähne, Klappen, Membranarmaturen					
2814 13 733	- - aus Gusseisen	t 1000 EUR	4 258 50 031	4 297 51 424	3 916 46 521	10
2814 13 735	- - aus Stahl	t 1000 EUR	25 681 401 218	23 991 401 066	22 258 337 080	24
2814 13 739	- - aus anderen Werkstoffen	t 1000 EUR	3 453 75 853	3 079 72 386	3 425 71 691	19

3 Produktion nach Güterarten - Deutschland

Melde-Nr.	Bezeichnung	Einheit	2013	2014	2015	2015 Anzahl der Unternehmen
1	2	3	4	5	6	7
2814 13 753	- - Klappen (ohne Rückschlagklappen) - - aus Gusseisen	t 1000 EUR	8 300 97 759	8 966 103 706	10 719 112 285	15
2814 13 755	- - aus Stahl	t 1000 EUR	5 269 82 598	4 119 75 205	4 189 70 588	14
2814 13 759	- - aus anderen Werkstoffen	t 1000 EUR	850 26 428	726 20 718	711 17 795	12
2814 13 770	- Membranarmaturen	t 1000 EUR	.	.	.	4
2814 13 801	- Andere Armaturen - - Andere Sicherheitsarmaturen, a.n.g.	t 1000 EUR	9 963 232 573	8 978 219 009	7 076 185 699	18
2814 13 802	- - Andere Absperrarmaturen (ohne Hähne und Klappen) aus Gusseisen, a.n.g.	t 1000 EUR	14 073 160 406	15 109 177 713	11 588 155 379	19
2814 13 803	- - Andere Absperrarmaturen (ohne Hähne und Klappen) aus Stahl a.n.g.	t 1000 EUR	4 697 101 549	5 062 100 690	4 888 90 728	12
2814 13 804	- - Andere Absperrarmaturen (ohne Hähne und Klappen) aus anderen Werkstoffen, a.n.g.	t 1000 EUR	8 042 158 418	7 869 165 800	7 441 165 886	20
2814 13 805	- - Überwachungsarmaturen	t 1000 EUR	8 148 150 062	7 592 152 437	7 193 149 282	17
2814 13 806	- - Ableiter, Abscheider, Be- und Entlüfter	t 1000 EUR	3 047 101 470	3 035 95 063	2 959 65 664	20
2814 20 001	Teile für Armaturen u.ä. Apparate für Rohr- und Schlauchleitungen, Dampfkessel, Sammelbehälter und ähnliche Behälter - für Hydroventile	1000 EUR	94 158	95 410	97 368	22
2814 20 002	- für Pneumatikventile	1000 EUR	45 624	53 620	55 124	15
2814 20 009	- für andere Armaturen u.ä. Apparate für Rohr- und Schlauchleitungen, Dampfkessel, Sammelbehälter usw.	1000 EUR	666 157	757 747	761 089	89
2815 10 300	Lager, Getriebe, Zahnräder und Antriebsselemente Wälzlager (z.B. Kugellager, Rollenlager, Nadellager) - Kugellager	t 1000 EUR	68 643 1 175 348	121 195 1 155 158	55 647 769 454	30
2815 10 530	- - Kegellager, Tonnenlager, Zylinderrollenlager - - Kegellager (einschl. Zusammenstellungen aus Kegeln und Kegellager)	t 1000 EUR	.	.	.	7
2815 10 550	- - Tonnenlager (Pendelrollenlager)	t 1000 EUR	.	.	.	3
2815 10 570	- - Zylinderrollenlager	t 1000 EUR	24 389 643 352	.	725 883	10
2815 10 700	- Nadellager	t 1000 EUR	8 583 195 054	8 440 198 166	9 337 213 598	5
2815 10 900	- Andere Wälzlager (einschl. kombinierter Wälzlager)	t 1000 EUR	.	.	.	10
2815 21 300	Getriebe, Zahnräder, Lagergehäuse u.ä. Antriebsselemente Gelenkketten, aus Eisen oder Stahl - Rollenketten für Fahrräder, Mopeds und Krafträder	t 1000 EUR	.	.	.	2
2815 21 500	- Andere Rollenketten	t 1000 EUR	41 232 142 839	41 514 151 876	41 018 150 897	7
2815 21 700	- Andere Gelenkketten	t 1000 EUR	26 587 128 812	28 518 137 824	27 003 135 399	16
2815 22 300	Kurbeln und Wellen - Kurbeln und Kurbelwellen	t 1000 EUR	31 927 319 148	36 259 332 201	36 732 354 580	11
2815 22 500	- Gelenkwellen	t 1000 EUR	41 371 373 311	43 559 387 572	43 314 388 707	14
2815 22 700	- Andere Wellen (ohne Gelenkwellen)	t 1000 EUR	.	.	.	
2815 23 300	Lagergehäuse; Gleitlager und Lagerschalen - Lagergehäuse mit eingebautem Wälzlager	t 1000 EUR	4 719 62 494	5 021 64 456	4 723 64 888	8

3 Produktion nach Güterarten - Deutschland

Melde-Nr.	Bezeichnung	Einheit	2013	2014	2015	2015 Anzahl der Unternehmen
1	2	3	4	5	6	7
2815 23 501	- Lagergehäuse ohne eingebaute Wälzlager; Gleitlager und Lagerschalen - - Lagergehäuse ohne eingebaute Wälzlager	t 1000 EUR	11 358 147 879	13 974 182 089	12 326 159 918	24
2815 23 505	- - Gleitlager und Lagerschalen	t 1000 EUR	24 048 680 229	26 295 726 954	24 209 707 820	26
2815 24 320	Getriebe, auch in Form von Wechsel- oder Schaltgetrieben oder Drehmomentwandlern; Kugel- oder Rollenspindeln - Stirnradgetriebe, Kegelrad- und Kegelstirnradgetriebe, Schneckengetriebe (Zahnradgetriebe) - - Stirnradgetriebe (Zahnradgetriebe)	t 1000 EUR	107 972 1 166 471	164 164 1 233 311	159 809 1 215 467	58
2815 24 330	- - Kegelrad- und Kegelstirnradgetriebe	t 1000 EUR	49 919 428 807	94 643 512 228	97 922 529 189	43
2815 24 340	- - Schneckengetriebe (Zahnradgetriebe)	t 1000 EUR	23 650 210 202	25 007 226 285	27 299 255 698	38
2815 24 401	- Andere Zahnradgetriebe - - Planetengetriebe (Zahnradgetriebe)	t 1000 EUR	126 209 1 955 341	177 971 2 250 889	188 766 2 406 623	38
2815 24 403	- - Andere Zahnradgetriebe für stationäre Zwecke	t 1000 EUR	9 515 285 300	9 207 281 763	9 112 277 475	10
2815 24 409	- - Zahnradgetriebe für Wasserfahrzeuge	t 1000 EUR	8 552 187 594	7 965 174 572	9 366 191 271	4
2815 24 501	- Schaltgetriebe - - für Landmaschinen	t 1000 EUR	. .	230 631 .	. .	3
2815 24 502	- - für andere selbstfahrende Maschinen	t 1000 EUR	69 265 489 375	74 364 529 148	65 556 464 265	5
2815 24 503	- - Mechanische, stufenlos regelbare Getriebe	t 1000 EUR	9 012 94 505	8 914 101 913	9 148 108 857	15
2815 24 508	- - Hydrostatische und hydrodynamische stufenlos regelbare Getriebe	t 1000 EUR	2
2815 24 730	- - Andere Getriebe - - Kugel- oder Rollenrollenspindeln	t 1000 EUR	4 023 143 840	7 981 202 239	13 260 272 191	15
2815 24 750	- - Andere Getriebe (z.B. Reibradgetriebe)	t 1000 EUR	14 408 116 616	15 400 116 227	16 576 118 194	13
2815 25 000	Schwungräder sowie Riemen- und Seilscheiben (einschl. Seilrollenböcke für Flaschenzüge)	t 1000 EUR	18 370 153 419	21 317 182 180	23 527 202 816	13
2815 26 001	Schaltkupplungen und andere Wellenkupplungen (einschl. Universalkupplungen) - Elastische Kupplungen, drehstarre Kupplungen	t 1000 EUR	30 671 410 421	35 573 458 615	34 722 469 665	31
2815 26 003	- Hydraulische Kupplungen	t 1000 EUR	3 102 92 287	2 697 80 548	2 355 71 108	7
2815 26 005	- Reibungskupplungen und -bremsen	t 1000 EUR	5 762 126 426	5 758 126 028	5 647 125 078	18
2815 26 007	- Freilaufkupplungen (einschl. Rücklaufsperrern)	t 1000 EUR	993 58 546	690 47 646	488 34 559	4
2815 26 009	- Andere Kupplungen	t 1000 EUR	4 369 81 979	4 644 90 743	4 660 91 236	14
2815 31 300	Teile für Lager, Getriebe, Zahnräder und Antriebselemente Teile für Wälzlager Kugeln, Rollen, Nadeln und andere Teile für Wälzlager - Kugeln, Rollen und Nadeln	t 1000 EUR	44 459 334 346	47 827 363 148	48 336 364 703	10
2815 31 500	- Andere Teile für Wälzlager (z.B. Spann- und Abziehhülsen)	1000 EUR	449 895	318 539	283 993	11
2815 32 000	Teile für Gelenkketten, aus Eisen oder Stahl	1000 EUR	-	.	.	1

Melde-Nr.	Bezeichnung	Einheit	2013	2014	2015	2015 Anzahl der Unternehmen
1	2	3	4	5	6	7
2815 39 300	Teile für Wellen, Kurbeln, Gleitlager, Lagergehäuse und Lagerschalen, Getriebe, Schwungräder, Riemen- und Seilscheiben, Wellenkupplungen - für Lagergehäuse von Wälzlagern aller Art - für Wellen, Kurbeln, Gleitlager, Lagerschalen, Getriebe, Schwungräder, Riemen- und Seilscheiben, Wellenkupplungen	1000 EUR	107 289	108 976	118 645	9
2815 39 501	- - Kettenräder	1000 EUR	130 693	179 907	184 838	42
2815 39 502	- - Stirnräder	1000 EUR	392 175	437 411	455 510	64
2815 39 503	- - Kegelräder	1000 EUR	110 251	120 132	118 389	30
2815 39 504	- - Schnecken und Schneckenräder	1000 EUR	45 652	51 241	48 288	22
2815 39 505	- - Andere Zahnräder und Zahnstangen	1000 EUR	119 330	156 339	162 483	48
2815 39 506	- - Teile für Getriebe	1000 EUR	964 932	1 025 411	906 820	99
2815 39 507	- - Teile für Kupplungen	1000 EUR	107 150	111 347	121 862	23
2815 39 509	- - Andere Teile, a.n.g.	1000 EUR	534 786	638 535	732 999	66
2821 11 300	Sonstige Maschinen für unspezifische Verwendung Öfen und Brenner, Teile dafür Brenner für Feuerungen; automatische Feuerungen (einschl. ihrer mechanischen Beschicker, mechanischen Roste, mechanischen Entascher und ähnliche Vorrichtungen) - Brenner für flüssige Brennstoffe	St 1000 EUR	88 592 73 333	80 652 73 505	88 109 77 821	11
2821 11 501	- - Andere Brenner (einschl. kombinierter Brenner) - - für gasförmige Brennstoffe	St 1000 EUR	63 507 146 899	63 062 143 657	68 318 151 326	23
2821 11 509	- - Andere Brenner (einschl. kombinierter Brenner)	St 1000 EUR	4 435 57 461	4 463 55 802	3 981 55 331	12
2821 11 700	- Automatische Feuerungen (einschl. mechanischer Beschicker, Roste, Entaschern u.ä. Vorrichtungen)	St 1000 EUR	101 17 673	85 .	179 .	6
2821 12 300	Nicht elektrische Industrie- und Laboratoriumsöfen, (ohne Backöfen), Verbrennungsöfen - Industrie- und Laboratoriumsöfen zum Schmelzen, Rösten oder anderem Warmbehandeln von Erzen, Schwefelkies oder Metallen	St 1000 EUR	558 170 286	610 139 809	505 188 616	24
2821 12 700	Nicht elektrische Industrie- und Laboratoriumsöfen (ohne Backöfen), Verbrennungsöfen - Verbrennungsöfen und andere nicht elektrische Industrie- und Laboratoriumsöfen	kg 1000 EUR	30 310 122 692	20 427 106 445	21 278 108 058	13
2821 13 300	Elektrische Industrie- Laboratoriumsöfen (einschl. Induktionsöfen und Öfen mit dielektrischer Erwärmung); Industrie- und Laboratoriumsapparate zum Warmbehandeln von Stoffen mittels Induktion oder dielektrischer Erwärmung - Backöfen (Widerstandsöfen mit indirekter Beheizung) für Brotfabriken, Bäckereien, Konditoreien und Keksfabriken	St 1000 EUR	36 457 175 294	35 561 176 642	31 621 165 016	8
2821 13 510	- - Andere Widerstandsöfen mit indirekter Beheizung; Öfen und Apparate zum Warmbehandeln von Stoffen mittels Induktion oder dielektrischer, kapazitiver Erwärmung; andere elektrische Industrie- und Laboratoriumsöfen - - Widerstandsöfen mit indirekter Beheizung (ohne Backöfen)	t St 1000 EUR	7 786 40 637 312 058	8 911 40 694 278 062	9 497 42 844 304 256	27 27
2821 13 530	- - Induktionsöfen	t St 1000 EUR	4 261 . 136 861	3 418 . 135 370	3 395 . 98 771	9 9

Melde-Nr.	Bezeichnung	Einheit	2013	2014	2015	2015 Anzahl der Unternehmen
1	2	3	4	5	6	7
2821 13 550	- - Öfen mit dielektrischer, kapazitiver Erwärmung; Apparate zum Warmbehandeln von Stoffen mittels Induktion oder dielektrischer kapazitiver Erwärmung; andere elektrische Industrie- und Laboratoriumsöfen (z.B. Mikrowellen und Plasmaöfen, Laseröfen)	t St 1000 EUR	22 569 3 401 .	7 061 3 253 225 074	6 061 3 315 197 213	35 35
2821 13 570	- - Infrarotöfen	t St 1000 EUR	2 2
2821 14 300	Teile für Brenner, Industrie- und Laboratoriumsöfen, Verbrennungsöfen, Induktionsöfen u.ä. - für Brenner und automatische Feuerungen	1000 EUR	173 980	178 588	165 663	30
2821 14 500	- für nicht elektrische Industrie- und Laboratoriumsöfen, einschl. Verbrennungsöfen	1000 EUR	163 987	186 740	88 129	17
2821 14 700	- für elektrische Industrie- und Laboratoriumsöfen und -apparate zum Warmbehandeln von Stoffen, einschl. Induktionsöfen oder Öfen mit dielektrischer Erwärmung	1000 EUR	144 374	144 836	139 994	47
2822 11 300	Hebezeuge und Fördermittel Flaschenzüge - mit Elektromotor	St 1000 EUR	97 634 210 596	112 651 224 559	107 206 220 200	10
2822 11 700	- Andere Flaschenzüge	St 1000 EUR	279 770 51 508	261 440 53 347	245 184 51 020	6
2822 12 501	Fördermaschinen für Bergwerke, zum Hochziehen und Herablassen der Förderkörbe oder Skips; Spezialzugwinden für den Untertagebergbau; andere Zugwinden; Spille - Andere Zugwinden und Spille mit Elektromotor oder Kolbenverbrennungsmotoren - - Andere Zugwinden und Spillen mit Elektromotor	St 1000 EUR	1 304 38 523	1 700 59 563	1 553 42 844	7
2822 12 503	- - Andere Zugwinden und Spillen mit Kolbenverbrennungsmotor	St 1000 EUR	. 30 472	. 33 293	. .	3
2822 12 700	- Andere Zugwinden und Spille	St 1000 EUR	46 880 53 358	48 184 53 960	50 737 51 537	10
2822 13 300	Ortsfeste Hebebühnen für Kraftfahrzeugwerkstätten und andere Hubwinden - Ortsfeste Hebebühnen für Kraftfahrzeugwerkstätten	St 1000 EUR	30 028 98 832	31 051 103 187	31 465 102 302	12
2822 13 501	- - Andere hydraulische Hubwinden (z.B. Hubarbeitsbühnen) - - Hubarbeitsbühnen	St 1000 EUR	10 507 181 544	11 696 184 821	11 628 217 933	16
2822 13 509	- - Andere hydraulische Hubwinden	St 1000 EUR	63 943 142 998	78 665 122 718	77 299 139 390	15
2822 13 700	- Andere Hubwinden	St 1000 EUR	154 890 96 951	155 087 88 956	182 095 95 538	15
2822 14 200	Derrickkrane; Kabelkrane, Laufkrane, Verladebrücken u.a. Krane; fahrbare Hubportale, Portalhubkraftkarren und Krankraftkarren - Konsol- oder Wandlaufkrane	St 1000 EUR	9 687 281 290	9 262 248 363	9 288 248 741	17
2822 14 330	- Hubportale und Portalhubkraftkarren, andere Laufkrane, Portalkrane (ohne Portaldrehkrane), Verladebrücken - - Hubportale und Portalhubkraftkarren, auf luftbereiften Rädern fahrend	St 1000 EUR	. 304 360	. 320 029	. 355 610	8
2822 14 350	- - Andere Laufkrane, Portalkrane, Turmdrehkrane, Portaldrehkrane (ohne Portaldrehkrane), Verladebrücken	St 1000 EUR	1 476 195 196	1 443 155 927	1 466 146 163	26
2822 14 400	- Turmdrehkrane, Portaldrehkrane	St 1000 EUR	818 460 542	718 401 789	871 523 775	8
2822 14 500	- Krankraftkarren und andere selbstfahrende Maschinen, Apparate und Geräte	St 1000 EUR	. .	. 109 552	. .	2

3 Produktion nach Güterarten - Deutschland

Melde-Nr.	Bezeichnung	Einheit	2013	2014	2015	2015 Anzahl der Unternehmen
1	2	3	4	5	6	7
2822 14 600	- Andere Krane, zum Aufbau auf Straßenfahrzeuge	St 1000 EUR	2 519 99 829	2 525 100 509	2 486 105 610	7
2822 14 700	- Andere Krane, a.n.g. Elektrokraftkarren und andere mit Hebevorrichtung ausgerüstete Karren; Krankkraftkarren ohne Hebevorrichtung; Zugkraftkarren - Elektrokraftkarren mit Hebevorrichtung	St 1000 EUR	11 673 643 741	11 892 626 520	11 351 670 317	23
2822 15 130	- - zum Heben auf eine Höhe von 1 m oder mehr	St 1000 EUR	67 343 1 446 995	76 000 1 688 625	82 364 1 835 775	17
2822 15 150	- - Andere Elektrokraftkarren	St 1000 EUR	34 566 228 582	36 423 252 700	40 036 265 624	8
2822 15 300	- Selbstfahrende Karren mit Hebevorrichtung, nicht elektrisch	St 1000 EUR	24 838 813 396	25 288 852 125	26 815 889 868	8
2822 15 500	- Handhubwagen, -roller und andere Karren	St 1000 EUR	22 558 11 181	26 171 11 906	25 737 11 022	6
2822 15 700	- Andere Kraftkarren, ohne Hebevorrichtung Personen- und Lastenaufzüge, Rolltreppen und Rollsteige - Personen- und Lastenaufzüge, elektrisch (z.B. Bauaufzüge, Fördervorrichtungen mit Körben oder Skips)	St 1000 EUR	5 416 33 613	9 040 64 355	8 860 73 480	11
2822 16 301	- - Personenaufzüge mit einer Geschwindigkeit von weniger als 1,6 m/s	St 1000 EUR	9 456 265 977	9 065 263 315	11 010 289 869	28
2822 16 302	- - Personenaufzüge mit einer Geschwindigkeit von 1,6 m/s oder mehr	St 1000 EUR	.	417 55 291	492 55 389	6
2822 16 303	- - Bauaufzüge	St 1000 EUR	7 595 92 916	7 682 95 210	7 829 100 838	5
2822 16 306	- - Lastenaufzüge mit einer Tragkraft bis 2500 kg	St 1000 EUR	316 11 482	324 11 703	297 11 689	12
2822 16 309	- - Andere Aufzüge, elektrisch	St 1000 EUR	180 .	145 7 206	118 3 509	4
2822 16 501	- - Andere Personen- und Lastenaufzüge - - Hydraulische Personenaufzüge mit einer Tragkraft bis 630 kg	St 1000 EUR	320 12 070	340 12 306	363 13 326	15
2822 16 502	- - Hydraulische Personenaufzüge mit einer Tragkraft über 630 kg	St 1000 EUR	213 11 329	228 12 243	236 13 094	13
2822 16 504	- - Hydraulische Lastenaufzüge mit einer Tragkraft bis 2500 kg	St 1000 EUR	179 6 716	133 5 232	140 6 008	10
2822 16 508	- - Andere Personen- und Lastenaufzüge	St 1000 EUR	6 595 158 947	7 022 166 826	7 216 185 715	26
2822 16 700	- Rolltreppen und Rollsteige	St 1000 EUR	.	.	.	2
2822 17 100	Stetigförderer (ohne solche für Untertagebergbau) - Pneumatische Stetigförderer für die Landwirtschaft	St 1000 EUR	.	.	.	2
2822 17 330	- - Andere pneumatische Stetigförderer - - für Schüttgut	St 1000 EUR	6 958 234 408	6 926 258 167	6 947 249 407	17
2822 17 350	- - Andere pneumatische Stetigförderer (z.B. Rohrpostanlagen)	St 1000 EUR	1 614 90 671	1 726 109 226	1 868 106 940	7
2822 17 500	- Stetigförderer mit Kübeln, für Waren - Stetigförderer mit Bändern oder Gurten für Waren - - für Schüttgut (ohne solche für den Untertagebergbau) (z.B. Großförderbandanlagen für den Tagebau, Absetzer, Abräum-Förderbrücken)	St 1000 EUR	72 084	80 228	71 321	6
2822 17 701	- - - für den Tagebau	St 1000 EUR	11 375 266 328	10 269 365 471	11 107 242 503	16
2822 17 705	- - - Andere Stetigförderer mit Bändern oder Gurten für Schüttgut	St 1000 EUR	28 024 306 229	64 962 417 067	48 647 380 434	47

3 Produktion nach Güterarten - Deutschland

Melde-Nr.	Bezeichnung	Einheit	2013	2014	2015	2015 Anzahl der Unternehmen
1	2	3	4	5	6	7
2822 17 708	- - Andere Stetigförderer mit Bändern und Gurten, für Waren	St 1000 EUR	96 527 393 508	92 562 424 896	100 347 537 124	72
2822 17 930	- - Scheibenrollenbahnen und andere Rollenbahnen; andere Stetigförderer	St 1000 EUR	28 633 181 992	37 738 210 746	50 209 212 107	34
2822 17 950	- - Andere Stetigförderer für Waren	St 1000 EUR	162 445 984 267	164 369 984 907	166 306 1 078 751	110
2822 18 200	Aufschieber, Vorzieher, Umgleiser u.ä. Vorrichtungen zum Bewegen von Schienenfahrzeugen; Seilschwebbahnen usw.; andere Maschinen usw. zum Beladen, Entladen oder Fördern	St 1000 EUR	.	.	.	2
2822 18 300	- Seilschwebbahnen, Sessel- und Schlepplifte; Zugmechanismen für Standseilbahnen	St 1000 EUR	.	.	.	2
2822 18 500	- Rollgänge für Walzwerke, Kipper, Wender und Manipulatoren für Rohblöcke, Luppen, Stäbe, Platten (ohne Schmiedemanipulatoren, Beschickungseinrichtungen, ohne solche für Krane)	St 1000 EUR	371 46 488	75 23 185	96 36 643	6
2822 18 903	- Lademaschinen für die Landwirtschaft, a.n.g. (z.B. Schlepperanbaulader)	St 1000 EUR	.	.	14 317 161 511	5
2822 18 905	- - Andere Maschinen, Apparate und Geräte zum Heben, Be- und Entladen oder Fördern (einschl. Schmiedemanipulatoren, Beschickungseinrichtungen) (ohne solche für die Landwirtschaft)	St 1000 EUR	16 573 98 181	17 877 105 464	21 589 125 290	19
2822 18 907	- - Hubtische, Ladebrücken, Hubladebühnen	St 1000 EUR	2 475 195 973	2 409 180 683	3 660 211 292	12
2822 19 301	- - Aufschieber, Vorzieher, Umgleiser und Geräte zum Heben, Be-, Entladen oder Fördern (einschl. Schmiedemanipulatoren, Beschickungseinrichtungen, Aufschieber, Vorzieher u.a. Vorrichtungen zum Bewegen von Schienenfahrzeugen)	St 1000 EUR	200 315 1 100 653	201 502 972 183	204 691 992 192	121
2822 19 305	Teile für Hebezeuge und Fördermittel - für Kraftkarren mit Hebevorrichtung	1000 EUR	524 896	664 214	744 886	38
2822 19 308	- für Stetigförderer	1000 EUR	351 629	380 875	428 308	108
2822 19 309	- für andere Fördermaschinen für den Untertagebergbau	1000 EUR	201 911	175 865	171 033	17
2822 19 503	- für andere Maschinen, Apparate und Geräte zum Heben, Fördern usw. (ohne solche für Krane, Aufzüge und Rolltreppen)	1000 EUR	638 677	709 764	714 634	126
2822 19 509	- für Förderkörbe, Personenaufzüge, Lastenaufzüge oder Rolltreppen	1000 EUR	4 676	3 886	4 273	4
2822 19 700	- für Rolltreppen sowie Personen- und Lastenaufzüge	1000 EUR	332 682	330 547	355 313	36
2822 20 000	- für Kraftkarren ohne Hebevorrichtung	1000 EUR	113 706	28 667	9 111	9
2823 11 000	Eimer, Kübel, Schaufeln, Löffel, Greifer und Zangen für Krane, Bagger usw.	t 1000 EUR	26 914 158 213	29 555 178 091	30 850 188 138	26
2823 12 000	Büromaschinen (ohne Datenverarbeitungsgeräte und periphere Geräte) Schreib- und Rechenmaschinen Schreibmaschinen und Textverarbeitungsmaschinen	St 1000 EUR	-	-	-	-
2823 12 000	Elektronische Geräte im Taschenformat, zum Aufzeichnen, Wiedergeben und Anzeigen von Daten, mit Rechenfunktion	St 1000 EUR	-	-	-	-

3 Produktion nach Güterarten - Deutschland

Melde-Nr.	Bezeichnung	Einheit	2013	2014	2015	2015 Anzahl der Unternehmen
1	2	3	4	5	6	7
2823 13 001	Abrechnungsmaschinen, Registrierkassen, Frankiermaschinen, Fahrkarten- oder Eintrittskarten-Ausgabemaschinen und ähnliche Maschinen, mit eingebautem Rechenwerk - Registrierkassen, auch Scannerkassen	St 1000 EUR	.	.	33 686	3
2823 13 009	- Frankiermaschinen, Abrechnungsmaschinen, Fahrkarten- oder Eintrittskarten-Ausgabemaschinen und ähnliche Maschinen, mit Rechenwerk	St 1000 EUR	9 860	.	16 512	
2823 21 000	Büromaschinen und Teile dafür Elektrostatische und andere Fotokopierapparate mit optischen System oder solche, die nach dem Kontaktverfahren arbeiten, sowie Thermokopierapparate	St 1000 EUR	67 145 69 823	73 300 73 746	44 872 54 886	8
2823 22 000	Bogenoffsetmaschinen und -apparate für ein Papierformat von 22 x 36 cm oder weniger (Büromaschinen und -apparate)	St 1000 EUR	.	.	.	1
2823 23 001	Vervielfältigungs-, Adressier- und Adressenprägemaschinen, Geldsortier-, Geldzähl- u.a. Büromaschinen - Adressier- und Adressenprägemaschinen; Briefsortier- u.ä. Maschinen	St 1000 EUR	.	.	75 41 441	4
2823 23 002	- Bankautomaten	St 1000 EUR	.	.	.	2
2823 23 003	- Heftgeräte und Heftzangen	St 1000 EUR	.	.	.	2
2823 23 009	- Andere Büromaschinen und apparate (z.B. Locher, Aktenvernichter, Vervielfältigungsmaschinen; Diktiergeräte, die nur mit externer Energiequelle betrieben werden können; Geldsortier-, Geldzähl- oder Geldeinwickelmaschinen)	St 1000 EUR	631 676 124 059	482 297 135 471	456 119 112 417	11
2823 24 000	Teile und Zubehör für Schreibautomaten, Textverarbeitungs- maschinen u.a. Schreibmaschinen, Rechen- und Abrechnungsmaschinen u.a. Büromaschinen (einschl. zusammengesetzter elektronischer Schaltungen (Baugruppen))	1000 EUR	59 110	60 938	36 462	12
2823 25 000	Teile und Zubehör für Vervielfältigungs-, Adressier- und Adressenprägemaschinen, Briefsortier- u.ä. Maschinen, Geldsortier-, Geldzählmaschinen, andere Büromaschinen u. -apparate (einschl. zusammengesetzter elektronischer Schaltungen (Baugruppen))	1000 EUR	53 418	91 110	67 336	11
2823 26 000	Teile und Zubehör für Fotokopierapparate	1000 EUR	36 360	18 757	13 562	3
2824 11 130	Handgeführte, kraftbetriebene Werkzeuge; Teile dafür Elektromechanische handgeführte Werkzeuge; andere tragbare handgeführte Werkzeuge mit Motorantrieb Handgeführte Elektrowerkzeuge mit eingebautem Elektromotor - Handbohrmaschinen - - ohne externe Energiequelle	St 1000 EUR	522 012 72 457	.	.	3
2824 11 150	- - elektropneumatisch	St 1000 EUR	.	.	.	5
2824 11 170	- - Andere elektrische Handbohrmaschinen	St 1000 EUR	515 885 154 506	503 550 155 345	503 718 167 293	11
2824 11 230	- Handsägen - - Kettensägen	St 1000 EUR	12 426	12 733	11 569	3
2824 11 250	- - Kreissägen	St 1000 EUR	146 364 33 380	162 720	.	5
2824 11 270	- - Andere elektrische Handsägen (z.B. Stichsägen)	St 1000 EUR	96 203 16 455	86 000 17 102	87 083 18 573	8

3 Produktion nach Güterarten - Deutschland

Melde-Nr.	Bezeichnung	Einheit	2013	2014	2015	2015 Anzahl der Unternehmen
1	2	3	4	5	6	7
2824 11 330	- Andere elektrische Handwerkzeuge - - Elektrische Handwerkzeuge für die Bearbeitung von Spinnstoffen	St 1000 EUR	- -	- -	- -	-
2824 11 350	- - Elektrische Handwerkzeuge (ohne externe Energiequelle), a.n.g.	St 1000 EUR	351 573 70 782	388 254 78 840	555 670 105 625	11
2824 11 501	- Handschleif- und Handhobelmaschinen - - Winkelschleifer	St 1000 EUR	2 030 976 146 790	2 004 056 146 423	1 982 536 148 664	8
2824 11 502	- - Andere elektrische Handschleifmaschinen (z.B. Schwing-schleifer, Bandschleifmaschinen)	St 1000 EUR	410 699 55 172	454 986 91 216	487 778 104 707	11
2824 11 507	- - Handhobelmaschinen	St 1000 EUR	2
2824 11 800	- Elektrische Hecken-, Grasscheren und Rasenkantenschneider (ohne Akku-Werkzeuge)	St 1000 EUR	555 773 27 000	523 285 21 199	471 505 .	4
2824 11 903	- Andere elektrische Handwerkzeuge (ohne Akku-Werkzeuge) - - Elektrische Blechscheren, -knabber und -schneider	St 1000 EUR	26 175 8 109	21 559 7 568	17 305 .	3
2824 11 907	- - Oberfräsen	St 1000 EUR	154 195 10 606	162 815 16 495	193 489 18 818	5
2824 11 909	- - Andere elektrische Handwerkzeuge, a.n.g.	St 1000 EUR	664 061 181 516	862 848 220 898	688 350 209 852	32
2824 12 403	Andere Tragbare, handgeführte Werkzeuge mit Motorantrieb - Druckluftwerkzeuge - - Druckluftwerkzeuge, rotierend (auch schlagend) - - - für die Metallbearbeitung	St 1000 EUR	29 763 18 269	39 088 19 374	36 082 19 986	8
2824 12 406	- - - für den Bergbau und die Industrie der Steine und Erden (z.B. Abbau-, Spaten- und Aufreißhämmer)	St 1000 EUR	3 817 11 909	4 411 12 099	4 019 7 545	4
2824 12 407	- - - Heft- und Nagelwerkzeuge	St 1000 EUR	1
2824 12 409	- - - Andere handgeführte Druckluftwerkzeuge	St 1000 EUR	47 516 36 177	47 014 36 116	32 562 16 298	8
2824 12 600	- - - Andere handgeführte, kraftbetrie-bene Werkzeuge mit Hydraulik oder eingebautem nichtelektrischem Motor a.n.g. - - Kettensägen	St 1000 EUR	2
2824 12 800	- - - Andere handgeführte, kraftbetrie-bene Werkzeuge	St 1000 EUR	101 044 98 055	107 346 103 910	82 581 97 531	8
2824 21 000	Teile für handgeführte, kraftbetrie-bene Werkzeuge Teile für handgeführte Elektrowerkzeuge mit eingebautem Elektromotor	1000 EUR	168 183	158 073	164 731	29
2824 22 100	Teile für handgeführte, kraftbetrie-bene, nicht elektrische Werkzeuge - - für handgeführte, kraftbetrie-bene Werkzeuge mit Hydraulik oder eingebautem nichtelektrischem Motor a.n.g. - für handgeführte Druckluftwerkzeuge	1000 EUR	.	.	.	5
2824 22 501	- - für die Metallbearbeitung	1000 EUR	8 803	11 492	11 552	8
2824 22 509	- - für andere Zwecke (z.B. für den Bergbau und die Industrie der Steine und Erden, für Heft- und Nagelwerkzeuge)	1000 EUR	5 514	5 228	.	4
2825 11 302	Kälte- und lufttechnische Erzeugnisse für gewerbliche Zwecke Wärmeaustauscher; Apparate und Vorrichtungen für die Verflüssigung von Luft oder anderen Gasen - Wärmeaustauscher - für lufttechnische Anlagen	St 1000 EUR	916 732 360 320	954 927 385 381	1 210 081 420 597	27
2825 11 303	- - für die chemische und verwandte Industrie	St 1000 EUR	3 513 128 497	4 904 109 507	4 918 105 500	25
2825 11 305	- - für die Nahrungsmittel- und Getränkeindustrie	St 1000 EUR	5 718 14 518	9 779 17 085	6 279 16 170	9

3 Produktion nach Güterarten - Deutschland

Melde-Nr.	Bezeichnung	Einheit	2013	2014	2015	2015 Anzahl der Unternehmen
1	2	3	4	5	6	7
2825 11 307	- - für andere Industrien	St 1000 EUR	865 305 583 584	928 798 571 614	882 543 507 331	47
2825 11 500	- Apparate und Vorrichtungen für die Verflüssigung von Luft oder anderen Gasen	St 1000 EUR	1 408 .	.	.	6
2825 12 201	Klimageräte Klimageräte als Kompaktgeräte, zum Einbau in Wände oder Fenster sowie "Split-Systeme" (Anlagen aus getrennten Einzelelementen) - - Klimageräte als Kompaktgeräte, zum Einbau in Wände oder Fenster	St 1000 EUR	502 744 216 263	. 184 501	. 174 363	15
2825 12 203	- - Split-Systeme (Anlage aus getrennten Einzelelementen)	St 1000 EUR	475 .	307 .	550 36 145	8
2825 12 400	- Klimageräte, für den Komfort von Personen in Kraftfahrzeugen	St 1000 EUR	10 492 782 758 065	11 080 028 818 381	10 249 008 799 380	11
2825 12 500	- Klimageräte, mit Kälteerzeugungsvorrichtung	St 1000 EUR	133 145 274 697	116 768 253 528	112 193 260 043	23
2825 12 700	- Andere Klimageräte, ohne Kälteerzeugungsvorrichtung	St 1000 EUR	88 036 512 039	88 564 537 421	91 270 560 647	25
2825 13 330	Kühl-, Tiefkühl- und Gefriermöbel u.a. Einrichtungen, Maschinen, Apparate und Geräte zur Kälteerzeugung; Wärmepumpen - Schaukühlmöbel - - für tiefgekühlte Waren	St 1000 EUR	1 282 28 025	1 113 .	913 .	4
2825 13 350	- - Andere Schaukühlmöbel	St 1000 EUR	13 344 79 373	15 131 88 434	16 176 93 847	10
2825 13 400	- Gefrier- und Tiefkühlmöbel (ohne Gefrier-, Tiefkühltruhen mit einem Inhalt von 800 l oder weniger und Gefrier- und Tiefkühlschränke mit einem Inhalt von 900 l oder weniger)	St 1000 EUR	10 921 19 502	11 760 20 397	12 493 23 139	4
2825 13 500	- Andere Kühlmöbel	St 1000 EUR	78 641 150 478	93 696 174 195	85 170 186 316	27
2825 13 801	- Wärmepumpen, ausgenommen Klimageräte der 2825 12 - - bis 15 kW Anschlussleistung	St 1000 EUR	84 341 274 476	87 603 279 377	85 495 268 613	17
2825 13 809	- - über 15 kW Anschlussleistung	St 1000 EUR	23 483 111 059	26 037 122 830	30 381 116 633	22
2825 13 903	- Andere Einrichtungen, Maschinen, Apparate und Geräte zur Kälteerzeugung - - Kompressionskälteerzeugungseinrichtungen, bei denen der Kondensator als Wärmeaustauscher ausgebildet ist	St 1000 EUR	14 600 227 426	16 114 196 338	17 598 230 941	24
2825 13 909	- - Andere Einrichtungen, Maschinen, Apparate und Geräte zur Kälteerzeugung	St 1000 EUR	178 451 427 493	203 315 454 395	208 783 489 003	38
2825 14 103	- von Luft - - Feinstfilterapparate	St 1000 EUR	1 111 595 179 632	1 087 502 202 301	1 037 184 195 426	26
2825 14 105	- - Andere Apparate zum Filtrieren oder Reinigen von Luft	St 1000 EUR	159 144 494 537	173 784 508 773	234 709 543 553	84
2825 14 200	- von anderen Gasen, durch nasses Verfahren	St 1000 EUR	1 008 31 521	892 23 567	1 129 18 847	6
2825 14 400	- von anderen Gasen, durch katalytisches Verfahren, z.B. Abgasreinigungssysteme für Straßenfahrzeuge	St 1000 EUR	15 220 563 1 507 207	16 940 233 2 304 308	16 964 096 2 689 939	25
2825 14 701	Apparate zum Filtrieren oder Reinigen von Gasen, a.n.g. - von anderen Gasen, durch elektrostatisches Verfahren	St 1000 EUR	9 332 72 893	9 663 122 159	10 003 52 345	8
2825 14 702	- von anderen Gasen, durch thermisches Verfahren	St 1000 EUR	377 69 063	472 66 893	568 64 200	6
2825 14 709	- von anderen Gasen, durch andere Verfahren	St 1000 EUR	55 920 227 614	65 635 213 937	64 640 193 292	26

Melde-Nr.	Bezeichnung	Einheit	2013	2014	2015	2015 Anzahl der Unternehmen
1	2	3	4	5	6	7
2825 20 300	Ventilatoren (ohne Tisch-, Boden-, Wand-, Decken-, Dach- oder Fensterventilatoren, mit einer Leistung von 125 W oder weniger) - Axialventilatoren darunter zum Absatz bestimmt	St St 1000 EUR	* . 490 163	. . 534 913	14 480 415 14 480 415 611 763	34 34
2825 20 500	- Zentrifugalventilatoren darunter zum Absatz bestimmt	St St 1000 EUR	* . 591 510	. . 609 915	. . 611 132	20 20
2825 20 700	- Andere Ventilatoren darunter zum Absatz bestimmt	St St 1000 EUR	* 3 703 138 3 703 138 519 018	3 537 101 3 537 101 520 224	. . 3 184 717 529 918	45 45
2825 30 100	Teile für Klimageräte, Kühl- und Gefrierschränke, Wärmepumpen Wärmeaustauscher u.ä. - für Klimageräte	1000 EUR	624 533	627 480	598 669	57
2825 30 300	- Möbel, zur Aufnahme einer Kälteerzeugungseinrichtung hergerichtet	St 1000 EUR	1
2825 30 500	- Verdampfer und Kondensatoren (ohne solche für Haushaltsgeräte) - Andere Teile für Kühl- und Gefrierschränke, Wärmepumpen usw.	St 1000 EUR	46 244 30 959	47 456 34 558	43 505 29 305	7
2825 30 701	- - für Haushaltskühlschränke sowie für kombinierte Kühl- und Gefrierschränke mit gesonderten Außentüren	1000 EUR	40 378	35 601	35 889	3
2825 30 703	- - für andere Kühl-, Tiefkühl- und Gefrierschränke und -truhen	1000 EUR	2 026	4 090	4 540	7
2825 30 708	- - für Wärmepumpen und andere Einrichtungen, Maschinen, Apparate und Geräte zur Kälteerzeugung - Teile für Apparate und Vorrichtungen, auch elektrisch beheizt, zum Behandeln von Stoffen durch auf einer Temperaturänderung beruhende Vorgänge (z.B. Wärmeaustauscher, Trockner) sowie für nicht elektrische Durchlauferhitzer und Heißwasserspeicher a.n.g.	1000 EUR	208 827	204 926	208 002	33
2825 30 802	- - für Wärmeaustauscher für lufttechnische Anlagen und Apparate und Vorrichtungen für die Verflüssigung von Luft oder anderen Gasen	1000 EUR	421 387	429 073	406 756	30
2825 30 803	- - für Sterilisierapparate für medizinische oder chirurgische Zwecke oder für Laboratorien	1000 EUR	88 861	88 162	106 855	5
2825 30 805	- - für Apparate und Vorrichtungen für die Nahrungs- und Genussmittelindustrie	1000 EUR	31 544	35 941	35 830	10
2825 30 806	- - für Apparate und Vorrichtungen für die chemische und verwandte Industrie	1000 EUR	31 731	54 614	40 400	14
2825 30 807	- - für Trockner	1000 EUR	10 821	12 860	14 057	13
2825 30 808	- - für Destillier- und Rektifizierapparate und andere Apparate und Vorrichtungen, z.B. für nicht elektrische Durchlauferhitzer und Heißwasserspeicher	1000 EUR	330 040	314 832	309 964	24
2829 11 003	Sonstige nicht wirtschaftszweigspezifische Maschinen, a.n.g. Gaserzeuger, Destillier- und Filterapparate Generatorgas- und Wassergaserzeuger; Acetylenentwickler u. ä. mit Wasser arbeitende Gaserzeuger; Destillierapparate und Gaserzeuger; - Generatorgas-, Wassergaserzeuger; Acetylenentwickler u.ä. mit Wasser arbeitende Gaserzeuger, auch mit ihren Gasreinigern	St 1000 EUR	418 31 862	. .	. 25 540	3
2829 11 008	- Destillier- und Rektifizierapparate	St 1000 EUR	. 88 994	. 79 638	. 77 462	11
2829 12 302	Apparate zum Filtrieren oder Reinigen von Flüssigkeiten (ohne Öl- und Kraftstofffilter für Kolbenverbrennungsmotoren) - von Wasser - - auf chemischem Wege - - - für Trink- und Brauchwasser	St 1000 EUR	117 367 102 568	106 446 88 839	103 296 84 706	16

3 Produktion nach Güterarten - Deutschland

Melde-Nr.	Bezeichnung	Einheit	2013	2014	2015	2015 Anzahl der Unternehmen
1	2	3	4	5	6	7
2829 12 304	- - - für Abwasser	St 1000 EUR	. 162 918	. 175 897	. 163 036	20
2829 12 307	- - auf anderem Wege - - - für Trink- und Brauchwasser	St 1000 EUR	890 964 370 751	936 811 415 315	1 028 329 439 438	37
2829 12 309	- - - für Abwasser	St 1000 EUR	525 357 441 210	761 345 455 053	1 183 148 438 409	52
2829 12 500	- von Getränken (ohne Wasser)	St 1000 EUR	5
2829 12 703	- von anderen Flüssigkeiten - - für die chemische Industrie	St 1000 EUR	113 590 79 773	115 897 63 390	143 375 64 564	15
2829 12 705	- - für andere Industrien	St 1000 EUR	15 050 231 825 343	18 630 304 895 678	18 203 392 870 071	45
2829 13 300	Öl-, Kraftstoff- und Luftansaugfilter für Kolbenverbrennungsmotoren - Öl- und Kraftstofffilter	1000 St 1000 EUR	524 501 644 467	589 766 652 334	678 338 647 994	14
2829 13 500	- Luftansaugfilter	1000 St 1000 EUR	193 042 799 136	195 761 803 836	201 944 813 406	8
2829 21 203	Maschinen und Apparate zum Reinigen, Trocknen, Füllen, Verschließen u.a. von Flaschen o.ä. Behältnissen; Feuerlöscher, Spritzpistolen, Sand- strahlmaschinen, Wasserstrahl- reinigungs- u. ä. Strahlapparate; Dichtungen - Maschinen zum Reinigen, Trocknen oder Sterilisieren von Pack- mitteln (z.B. Flaschen, Dosen o.ä. Behältnisse) oder Packstoffen	St 1000 EUR	187 89 764	210 108 620	193 126 763	7
2829 21 209	- - für die Getränkeindustrie (z.B. Maschinen zum Reinigen von Flaschen oder Kegs)	St 1000 EUR	1 307 143 036	1 392 146 833	980 134 275	10
2829 21 501	- - für andere Packmittel oder Pack- stoffe (z.B. Waschmaschinen für Vials, Stopfenwaschmaschinen)	St 1000 EUR	1 874 464 881	2 004 514 401	2 044 498 849	10
2829 21 502	- - Maschinen und Apparate zum Füllen, Verschließen, Versiegeln oder Etikettieren formstabiler oder flexibler Packmittel (einschl. Form-, Füll- und Verschließma- schinen); Maschinen zum Versetzen von Getränken mit Kohlensäure	St 1000 EUR	4 180 648 234	3 914 649 643	4 660 597 868	32
2829 21 503	- - Abfüllmaschinen für Getränke- packungen (auch Füll- und Verschließmaschinen)	St 1000 EUR	1 874 464 881	2 004 514 401	2 044 498 849	10
2829 21 504	- - Andere Maschinen zu Abfüllen flüssiger und pastöser Füllgüter in formstabile Packmittel (auch Füll- und Verschließmaschinen)	St 1000 EUR	4 180 648 234	3 914 649 643	4 660 597 868	32
2829 21 505	- - Maschinen zum Abfüllen schütt- und rieselfähiger Füllgüter in formstabile Packmittel (auch Füll- und Verschließmaschinen)	St 1000 EUR	496 104 454	735 145 282	680 133 047	8
2829 21 506	- - Maschinen zum Füllen flexibler Packmittel (z.B. Beutel, Säcke; auch Füll- und Verschließmaschinen)	St 1000 EUR	5 152 455 035	4 064 483 395	3 970 411 465	18
2829 21 507	- - Verschließmaschinen für formstabile und flexible Packmittel (Einfunktionsmaschinen)	St 1000 EUR	766 38 559	729 48 528	1 012 58 581	12
2829 21 508	- - Kalt- oder Warmtiefzieh-Füll- und Verschließmaschinen	St 1000 EUR	1 976 613 762	1 947 661 292	1 885 677 264	11
2829 21 509	- - Andere Form-, Füll- und Verschließmaschinen (z.B. für Schlauchbeutel- oder Siegelrandbeutelverpackungen)	St 1000 EUR	19 399 310 273	18 555 308 198	18 770 336 347	30
2829 21 510	- - Etikettier- u.a. Ausstattungs- maschinen, Maschinen und Apparate zum Versetzen von Getränken mit Kohlensäure	St 1000 EUR	8 132 315 579	7 617 313 754	9 340 353 562	24

3 Produktion nach Güterarten - Deutschland

Melde-Nr.	Bezeichnung	Einheit	2013	2014	2015	2015 Anzahl der Unternehmen
1	2	3	4	5	6	7
2829 21 801	- Andere Verpackungsmaschinen (z.B. Einschlag-, Wrap-Around-, Sammelpackmaschinen, Maschinen zum Sichern von Transportverpackungen) - - Einschlag- und Einwickelmaschinen (nicht für Sammelverpackung oder Palettensicherung)	St 1000 EUR	715 139 622	595 135 796	542 121 994	12
2829 21 803	- - Kartonierer	St 1000 EUR	323 107 013	346 117 212	367 108 138	11
2829 21 805	- - Sammelpackmaschinen für Getränkepackungen	St 1000 EUR	1 489 309 629	1 596 338 057	1 614 363 838	3
2829 21 806	- - Andere Sammelpackmaschinen	St 1000 EUR	1 427 228 954	1 359 249 267	1 220 210 389	23
2829 21 808	- - Umreifungs- und Umschnürungsmaschinen	St 1000 EUR	3 910 70 928	3 242 66 084	3 012 71 334	11
2829 21 809	- - Andere Verpackungsmaschinen	St 1000 EUR	2 616 283 909	2 988 313 731	3 138 365 442	37
2829 22 101	Feuerlöscher, Spritzpistolen, Sandstrahlmaschinen, Wasserstrahlreinigungs- u. ä. Strahlapparate; (ohne solche für die Landwirtschaft oder den Gartenbau) - Feuerlöschgeräte und -anlagen (auch mit Füllung) - - mit einem Gewicht von 21 kg oder weniger	St 1000 EUR	1 376 820 62 050	1 432 859 69 016	1 440 447 72 652	9
2829 22 109	- - Andere Feuerlöscher (auch mit Füllung)	St 1000 EUR	5 280 14 466	6 171 15 218	6 168 12 371	7
2829 22 203	- Spritzpistolen u.ä. Apparate - - für Lacke, Farben, Leime	St 1000 EUR	225 369 46 340	218 468 47 216	223 736 53 769	8
2829 22 209	- - Andere Spritzpistolen und Apparate	St 1000 EUR	271 077 11 745	366 476 12 288	. 11 048	7
2829 22 301	- Wasserstrahlreinigungsapparate, Sandstrahlmaschinen, Dampfstrahlapparate- u.ä. Strahlapparate - - Wasserstrahlreinigungsapparate mit eingebautem Motor	St 1000 EUR	. 376 552	. 369 565	. 374 118	16
2829 22 304	- - Andere Strahlapparate, mit Druckluft betrieben	St 1000 EUR	1 116 19 794	1 304 19 519	1 806 22 286	10
2829 22 306	- - Andere Strahlapparate, nicht mit Druckluft betrieben	St 1000 EUR	142 .	153 70 727	190 .	4
2829 22 403	- Sonstige mechanische Apparate zum Verteilen, Verspritzen oder Zerstäuben von Flüssigkeiten oder Pulver (ohne solche für die Landwirtschaft oder den Gartenbau) - - Spritz- und Sprühautomaten und -systeme für Lacke, Farben, Leime	St 1000 EUR	544 503 132	558 250 843	499 348 666	9
2829 22 405	- - Andere Spritz- und Sprühgeräte für Lacke, Farben, Leime	St 1000 EUR	6 046 .	5 267 298 752	5 184 .	8
2829 22 408	- - Spritz- und Sprühgeräte a.n.g.	St 1000 EUR	. 675 097	. 744 713	. 737 564	30
2829 23 001	Metalloplastische Dichtungen; mechanische Dichtungen - Metalloplastische Dichtungen für Kraftfahrzeuge	t 1000 EUR	26 567 535 082	30 828 589 646	33 902 633 816	12
2829 23 003	- Andere metalloplastische Dichtungen	t 1000 EUR	3 689 113 628	3 741 116 406	3 832 114 818	15
2829 23 005	- Mechanische Dichtungen (Gleitringdichtungen)	t 1000 EUR	3 616 222 596	3 239 298 204	3 307 332 948	14
2829 31 300	Gewerbe-, Haushalts- und andere Wiegemaschinen und Messmaschinen Wiegemaschinen für gewerbliche Zwecke; Waagen für Stetigförderer, zum kontinuierlichen Wiegen; Absack-, Abfüll-, Dosier- und andere Waagen zum Verwiegen konstanter Gewichtsmengen - Waagen für Stetigförderer zum kontinuierlichen Wiegen	St 1000 EUR	3 855 89 386	3 793 90 070	4 093 97 266	6

3 Produktion nach Güterarten - Deutschland

Melde-Nr.	Bezeichnung	Einheit	2013	2014	2015	2015 Anzahl der Unternehmen
1	2	3	4	5	6	7
2829 31 800	- Absack-, Abfüll-, Dosier- u.a. Waagen zur Verwiegung konstanter Gewichtsmengen	St 1000 EUR	4 744 164 054	4 211 195 489	3 896 200 461	13
2829 32 000	Haushaltswaagen, Personenwaagen (auch Säuglingswaagen)	St 1000 EUR	.	.	.	4
2829 39 100	Andere Waagen - Sortierwaagen und selbsttätige Kontrollwaagen zum Überprüfen eines vorgegebenen Gewichts, für eine Höchstlast von 5 000 kg oder weniger	St 1000 EUR	5 629 105 648	6 130 113 734	7 348 147 420	6
2829 39 301	- - Plattformwaagen (einschl. Brückenwaagen für eine Höchstlast von 5 000 kg oder weniger)	St 1000 EUR	48 114 79 403	47 400 62 215	69 427 79 506	15
2829 39 305	- - Brückenwaagen (Fahrzeugwaagen) für eine Höchstlast von mehr als 5 000 kg	St 1000 EUR	765 21 071	691 19 705	601 21 222	9
2829 39 309	- - Andere Waagen (einschl. Briefwaagen), z.B. Einzel- und Mehrkomponentenwaagen, Gemengewägeeinrichtungen	St 1000 EUR	63 593 73 810	.	.	10
2829 39 500	- Ladenwaagen für eine Höchstlast von 30 kg oder weniger	St 1000 EUR	.	.	.	2
2829 39 600	- Nivellierinstrumente	St 1000 EUR	.	.	.	2
2829 39 750	- - Längenmessinstrumente und -geräte - - Maßstäbe, Maßbänder, Lineale mit Maßeinteilung	St 1000 EUR	13 091 950 36 264	12 864 972 36 580	12 794 502 35 952	9
2829 39 790	- - Andere Längemessinstrumente und -geräte, für den Hausgebrauch a.n.g.	1000 EUR	64 347	66 799	65 380	9
2829 41 002	Zentrifugen, a.n.g.; Kalander und Walzwerke; Warenverkaufautomaten Zentrifugen, (ohne Milchentrahmer und ohne solche für Laboratorien), a.n.g. - für die chemische und verwandte Industrie	St 1000 EUR	786 189 085	835 195 083	751 152 088	7
2829 41 003	- für die Nahrungs- und Genussmittelindustrie	St 1000 EUR	.	.	.	3
2829 41 009	- für andere Industrien	St 1000 EUR	526 44 595	677 62 532	385 29 763	8
2829 42 000	Kalander und Walzwerke (ohne Metallwalzwerke und Glaswalzmaschinen)	St 1000 EUR	357 67 451	172 43 502	79 56 661	6
2829 43 300	Warenverkaufsautomaten (einschl. Geldwechselautomaten) - mit Heiz- oder Kühlvorrichtung	St 1000 EUR	.	21 363 66 869	.	3
2829 43 500	- Andere Warenverkaufsautomaten (einschl. Geldwechselautomaten)	St 1000 EUR	22 083 58 819	15 251 59 816	12 060 51 661	8
2829 50 000	Gewerbliche Geschirrspülmaschinen	St 1000 EUR	93 321 382 480	102 573 415 534	104 807 436 902	8
2829 60 300	Maschinen und Apparate für die Behandlung von Stoffen durch Temperaturänderung, a.n.g. - Wasserrückkühlvorrichtungen und -apparate (Wärmeaustausch nicht über Wandungen)	St 1000 EUR	8 697 176 334	8 786 157 865	8 533 131 360	13
2829 60 500	- Apparate und Vorrichtungen zum Aufdampfen von Metall im Vakuum	St 1000 EUR	986 199 853	863 215 456	1 099 253 100	11
2829 60 901	- - Andere Apparate und Vorrichtungen, auch elektrisch beheizt, für die Behandlung von Stoffen durch temperaturänderung (ohne Haushaltsapparate) - - für die chemische Industrie	St 1000 EUR	23 432 781 207	26 120 618 621	33 656 542 362	43
2829 60 904	- - - für die Süßwarenindustrie (z.B. Röstanlagen für Kakaobohnen und Nüsse, Temperiermaschinen, Vorlöse- und Zuckeranlagen)	St 1000 EUR	2 592 107 480	2 688 118 397	.	4

3 Produktion nach Güterarten - Deutschland

Melde-Nr.	Bezeichnung	Einheit	2013	2014	2015	2015 Anzahl der Unternehmen
1	2	3	4	5	6	7
2829 60 905	- - - für Schlachthöfe und Fleischereien (z.B. Fleischereikochanlagen, Räucheranlagen)	St 1000 EUR	2 894 60 214	2 926 69 692	3 432 71 861	7
2829 60 906	- - - für andere Zweige der Nahrungs- und Genussmittelindustrie, z.B. Blancheure, Dampfschälmaschinen, Koch- und Dämpfanlagen für die Obst- und Gemüseverarbeitung	St 1000 EUR	2 667 182 121	3 165 182 570	1 356 141 687	12
2829 60 908	- - für andere Industrien - - für die Gummi- und Kunststoffindustrie	St 1000 EUR	3 011 33 762	2 869 37 088	3 063 42 005	10
2829 60 909	- - - für andere Industrien, z.B. für die Bau- und Baustoffindustrie	St 1000 EUR	81 897 400 496	86 695 320 072	88 529 390 898	29
2829 70 201	Nicht elektrische Maschinen, Apparate und Geräte zum Löten, Schweißen oder Brennschneiden und zum autogenen Oberflächenhärten - Handapparate und -geräte (Brenner) - - Handschneidbrenner	St 1000 EUR	188 640 6 865	. 4 563	165 622 6 272	8
2829 70 209	- - Andere Handapparate zum Löten und Schweißen	St 1000 EUR	86 754 17 121	52 637 17 580	78 006 17 255	7
2829 70 900	- Andere Autogenmaschinen, -apparate und -geräte zum Löten, Schweißen oder Brennschneiden und zum autogenen Oberflächenhärten und andere nicht elektrische Löt- und Schweißmaschinen für metallische und nichtmetallische Werkstoffe	St 1000 EUR	2 832 102 731	2 718 92 987	2 587 83 978	11
2829 81 000	Teile für nicht wirtschaftszweig-spezifische Maschinen, a.n.g. Teile für Gasgeneratoren, Wassergaserzeuger, Acetylenentwickler usw.	1000 EUR	.	.	3 274	3
2829 82 200	Teile für Zentrifugen und Apparate zum Filtrieren und Reinigen von Flüssigkeiten oder Gasen - Teile für Zentrifugen (einschl. trockenschleudern) - Teile für Apparate zum Filtrieren oder Reinigen von Flüssigkeiten oder Gasen	1000 EUR	158 779	164 312	168 680	25
2829 82 503	- - für Gase	1000 EUR	367 622	408 581	408 189	52
2829 82 505	- - für Flüssigkeiten Walzen und Teile für Kalander und Walzwerke, Teile für Waagen, mechanische Apparate zum Verteilen von Flüssigkeiten usw., Warenverkaufsautomaten; Gewichte für Waagen - Walzen und Teile für Kalander und Walzwerke - - Walzen	1000 EUR	557 271	561 285	644 095	77
2829 83 131	- - - aus Eisen oder Stahl, gegossen	St 1000 EUR	748 758 131 905	591 571 152 625	147 259	13
2829 83 139	- - - andere Walzen für Kalander und Walzwerke	St 1000 EUR	6 780 37 214	7 094 29 690	5 906 29 318	7
2829 83 150	- - Andere Teile für Kalander und Walzwerke	1000 EUR	100 069	67 034	56 985	13
2829 83 200	- Teile für Waagen (auch Gewichte) - Teile für mechanische Apparate zum Verteilen von Flüssigkeiten usw.	1000 EUR	85 141	88 639	96 933	23
2829 83 401	- - für die Landwirtschaft oder den Gartenbau	1000 EUR	8 043	7 300	7 724	7
2829 83 405	- - Andere Teile für mechanische Apparate zum Verteilen von Flüssigkeiten usw.	1000 EUR	285 498	301 669	321 018	36
2829 83 500	- Teile für Warenverkaufsautomaten	1000 EUR	62 731	50 043	54 574	8
2829 84 000	Andere Teile für Maschinen, Apparate und Geräte für unspezifische Verwendung, a.n.g. - Teile für Geschirrspülmaschinen und Verpackungsmaschinen	1000 EUR	1 207 838	1 220 188	1 113 330	173
2829 85 103	- - für Haushaltsgeschirrspülmaschinen	1000 EUR	7 221	.	.	2
2829 85 105	- - für andere Geschirrspülmaschinen	1000 EUR	20 987	22 445	23 691	6

3 Produktion nach Güterarten - Deutschland

Melde-Nr.	Bezeichnung	Einheit	2013	2014	2015	2015 Anzahl der Unternehmen
1	2	3	4	5	6	7
2829 85 207	- Teile für Verpackungsmaschinen - - für Verpackungsmaschinen für Getränke	1000 EUR	702 937	685 693	723 779	25
2829 85 208	- - für andere Verpackungsmaschinen	1000 EUR	785 844	815 719	862 433	114
2829 86 000	- Teile für nichtelektrische Löt- und Schweißmaschinen, -apparate und -geräte, Maschinen und Apparate zum autogenen Oberflächenhärten	1000 EUR	76 830	77 551	77 799	17
2830 10 000	Maschinen für die Land- und Forstwirtschaft Einachsschlepper	St 1000 EUR	1
2830 21 000	Acker- und Forstschlepper; andere Zugmaschinen (ohne Sattel-Straßenzug- und Gleiskettenzugmaschinen) Acker- und Forstschlepper, mit einer Motorleistung von 37 kw oder weniger	St 1000 EUR	3
2830 22 000	Acker- und Forstschlepper, mit einer Motorleistung von mehr als 37 kW bis 59 kw	St 1000 EUR	. .	495 .	. .	2
2830 23 300	Acker- und Forstschlepper, mit einer Motorleistung von mehr als 59 kW bis 75 kw	St 1000 EUR	11 614 328 423	5 111 138 689	. 112 994	4
2830 23 500	- mit einer Motorleistung von mehr als 75 kW bis 90 kW	St 1000 EUR	11 148 398 240	3
2830 23 700	- mit einer Motorleistung von mehr als 90 kW	St 1000 EUR	39 340 2 046 693	35 477 1 906 825	34 396 1 935 016	7
2830 23 900	- Andere Zugmaschinen (ohne Sattel-Straßenzug- und Gleiskettenzugmaschinen)	St 1000 EUR	. 35 376	835 40 168	658 43 444	4
2830 31 300	Bodenbearbeitungsmaschinen Pflüge - Scharpflüge	St 1000 EUR	2
2830 31 500	- Andere Pflüge (z.B. Scheibenpflüge)	St 1000 EUR	1
2830 32 100	Eggen, Grubber (Kultivatoren), Jätmaschinen und Hackmaschinen - Grubber (Kultivatoren, auch Fräsen und Zinkenrotoren)	St 1000 EUR	13 026 264 621	10 986 222 419	9 324 196 925	10
2830 32 200	- Scheibeneggen	St 1000 EUR	2
2830 32 300	- Andere Eggen (z.B. Zahneggen)	St 1000 EUR	6 369 77 128	5 359 67 237	4 745 63 894	5
2830 32 500	- Motorhacken	St 1000 EUR	1
2830 32 700	- Bodenbearbeitungsmaschinen für die Land- und Forstwirtschaft, a.n.g.	St 1000 EUR	4 739 59 498	5 087 54 881	5 007 57 074	12
2830 33 330	Sämaschinen, Pflanz- und Setzmaschinen - Einzelkorndrillgeräte und -maschinen, andere Sämaschinen - - Einzelkorndrillgeräte und -maschinen mit Zentralantrieb	St 1000 EUR	. 65 475	. 57 396	. 64 786	6
2830 33 350	- - Andere Sämaschinen	St 1000 EUR	12 009 305 443	9 931 266 842	9 461 251 375	9
2830 33 500	- Pflanz- und Setzmaschinen (z.B. Kartoffellegemaschinen)	St 1000 EUR	3
2830 34 300	Düngestreuer - für mineralische oder chemische Düngemittel, auch Anhänger-Schleuderdüngestreuer	St 1000 EUR	. 127 369	. 116 939	. 110 006	6
2830 34 500	- Andere Düngestreuer	St 1000 EUR	. 4 665	. 3 421	. .	3
2830 39 000	Andere Maschinen, Apparate und Geräte für die Land- und Forstwirtschaft oder den Gartenbau, zum Bearbeiten oder Bestellen des Bodens oder zur Pflege der Pflanzen; Walzen für Rasenflächen oder Sportplätze	St 1000 EUR	. 159 282	. 166 859	. 167 886	19

3 Produktion nach Güterarten - Deutschland

Melde-Nr.	Bezeichnung	Einheit	2013	2014	2015	2015 Anzahl der Unternehmen
1	2	3	4	5	6	7
2830 40 100	Rasenmäher - mit Elektromotor	St 1000 EUR	.	.	.	1
2830 40 301	- mit Verbrennungsmotor, mit horizontalrotierendem Schneidwerk - - selbstfahrend	St 1000 EUR	106 065 118 806	.	.	5
2830 40 305	- - nicht selbstfahrend	St 1000 EUR	.	.	.	1
2830 40 500	- mit Verbrennungsmotor, mit anderem Schneidwerk	St 1000 EUR	.	.	.	1
2830 40 700	- ohne Motor	St 1000 EUR	.	.	.	1
2830 51 300	Erntemaschinen, -apparate u. -geräte Mähmaschinen (einschl. Mähbalken für den Schlepperanbau) a.n.g. - Motormäher	St 1000 EUR	.	.	.	3
2830 51 530	- Mähmaschinen für Schlepperanbau oder -zug - - mit horizontal rotierendem Schneidwerk	St 1000 EUR	20 315 182 695	17 192 164 201	17 148 164 829	6
2830 51 550	- - mit anderem Schneidwerk (einschl. Mähbalken)	St 1000 EUR	1 697 13 549	1 449 12 003	1 602 13 602	4
2830 51 700	- Andere Mähmaschinen, nicht für Schlepperanbau	St 1000 EUR	592	651	659	3
2830 52 003	Heuerntemaschinen, -apparate und -geräte - Rech- und Zettwender, einschl. Kreiselzettwender	St 1000 EUR	8 579 81 160	7 275 68 577	7 115 71 471	3
2830 52 008	- Andere Heuerntemaschinen, -apparate und -geräte	St 1000 EUR	.	.	.	2
2830 53 300	Sammelpressen, Stroh- und Futterpressen (einschl. Aufnahmepressen) - Sammelpressen (z.B. Hochdruck-, Großpacken-, Rundballenpressen)	St 1000 EUR	7 547	7 136	7 089	4
2830 53 500	- Stroh- und Futterpressen (ohne Sammelpressen)	St 1000 EUR	-	-	-	-
2830 54 200	Maschinen zum Ernten von Wurzel- oder Knollenfrüchten - Kartoffelerntemaschinen	St 1000 EUR	.	.	.	1
2830 54 500	- Rübenköpf- und andere Rübenerntemaschinen	St 1000 EUR	458 135 137	.	130 863	4
2830 54 800	- Andere Maschinen zu Ernten von Wurzel- oder Knollenfrüchten	St 1000 EUR	-	-	-	-
2830 59 150	Andere Erntemaschinen, -apparate und -geräte; Dreschmaschinen und -geräte - Mähdrescher	St 1000 EUR	9 945 1 073 336	.	.	5
2830 59 300	- Andere Dreschmaschinen und -geräte	St 1000 EUR	.	.	.	2
2830 59 450	- Feldhäcksler, Traubenerntemaschinen - - Feldhäcksler für Schlepperanbau	St 1000 EUR	.	.	.	3
2830 59 600	- - Feldhäcksler, selbstfahrend	St 1000 EUR	2 182 321 969	.	1 827	3
2830 59 750	- - Traubenerntemaschinen	St 1000 EUR	.	.	.	1
2830 59 905	- - Andere Erntemaschinen und -geräte - - Andere Maiserntemaschinen und -geräte, a.n.g. (z.B. Pflücker, Entliescher, Maisrebler)	St 1000 EUR	.	.	.	2
2830 59 907	- - Andere Erntemaschinen und -geräte, a.n.g.	St 1000 EUR	4 386 125 086	4 571 109 902	4 919 134 026	7
2830 60 100	Apparate und Geräte zum Verteilen Motor, zum Verteilen von Flüssigkeiten oder Pulver, für die Landwirtschaft oder den Gartenbau - Apparate zum Besprengen	St 1000 EUR	41 739	42 042	59 202	5

3 Produktion nach Güterarten - Deutschland

Melde-Nr.	Bezeichnung	Einheit	2013	2014	2015	2015 Anzahl der Unternehmen
1	2	3	4	5	6	7
2830 60 300	- Tragbare Apparate mit oder ohne einrichtungen), für die Landwirtschaft oder den Gartenbau	St 1000 EUR	559 795 22 163	.	. 28 138	5
2830 60 500	- Spritz-, Sprüh- und Stäubegeräte, für Schlepperanbau oder Schlepperzug	St 1000 EUR	4 603 186 686	5 801 201 388	5 363 190 756	11
2830 60 900	- Andere Geräte zum Verteilen von Flüssigkeiten oder Pulver	St 1000 EUR	3 648 34 589	5 115 44 506	6 167 38 211	8
2830 70 403	Anhänger für landwirtschaftliche Zwecke, mit Selbstlade- oder Selbstentladevorrichtungen - Stallungstreuer	St 1000 EUR	834 28 901	820 33 277	773 29 150	6
2830 70 405	- Andere Anhänger für landwirtschaftliche Zwecke, mit Selbstlade- oder Selbstentladevorrichtung	St 1000 EUR	11 042 330 009	12 791 378 263	12 530 387 795	22
2830 81 000	Andere Maschinen für die Land- und Forstwirtschaft, a.n.g. Maschinen zum Reinigen und Sortieren von Eiern, Obst u.a. landwirtschaftlichen Erzeugnissen	St 1000 EUR	.	162	213	3
2830 82 000	Melkmaschinen	St 1000 EUR	.	.	.	3
2830 83 003	Maschinen, Apparate und Geräte für die Futterbereitung - Schrot- und andere Mühlen für Getreide, Hülsenfrüchte u.ä. Erzeugnisse	St 1000 EUR	2 127 18 168	1 653 17 720	1 449 16 908	8
2830 83 005	- Andere Maschinen, Apparate und Geräte für die Futterbereitung	St 1000 EUR	102 123 141 306	96 640 154 650	118 824 158 146	11
2830 84 000	Brut- und Aufzuchtapparate für die Geflügelhaltung	St 1000 EUR	.	.	.	1
2830 85 000	Andere Maschinen, Apparate und Geräte für die Geflügelhaltung	St 1000 EUR	.	352 34 999	440 41 003	4
2830 86 300	Andere Maschinen, Apparate und Geräte für die Land- und Forstwirtschaft oder den Gartenbau - Holz-Ernte- und -Bearbeitungsmaschinen (z.B. Skidder, Rückezangen)	St 1000 EUR	650 21 565	634 20 269	662 19 535	10
2830 86 400	- Selbsttätige Tränkebecken	St 1000 EUR	.	.	.	4
2830 86 501	- - Maschinen und Geräte zum Füttern und Tränken	St 1000 EUR	61 316	54 312	52 576	7
2830 86 502	- - Andere Maschinen, Apparate und Geräte für die Tierhaltung	St 1000 EUR	26 272 85 334	25 046 87 470	22 644 77 984	6
2830 86 503	- - Andere Maschinen, Apparate und Geräte für die Land- und Forstwirtschaft oder den Gartenbau, a.n.g. (z.B. Silo-Entnahme-fräsen, ortsveränderliche Einrichtungen zur Lagerung von landwirtschaftlichen Erzeugnissen)	St 1000 EUR	54 394 136 998	28 157 126 434	19 812 153 253	28
2830 91 001	Teile für Maschinen, Apparate und Geräte für die Land- und Forstwirtschaft Teile für Ernte- und Dreschmaschinen, a.n.g. - für Mähdrescher und Mäseerntemaschinen	1000 EUR	422 434	411 304	368 440	16
2830 91 005	- für Rasenmäher	1000 EUR	11 391	9 901	9 613	6
2830 91 008	- für andere Erntemaschinen, -apparate und -geräte	1000 EUR	182 593	172 144	199 178	23

Melde-Nr.	Bezeichnung	Einheit	2013	2014	2015	2015 Anzahl der Unternehmen
1	2	3	4	5	6	7
2830 92 001	Teile für Maschinen, Apparate und Geräte für die Land- und Forstwirtschaft oder den Gartenbau, zum Bearbeiten oder Bestellen des Bodens oder zur Pflege der Pflanzen - Pflugschare und andere Teile aus Eisen oder Stahl, gegossen, für Maschinen für die Land- und Forstwirtschaft oder den Gartenbau	St 1000 EUR	.	.	.	2
2830 92 009	- Andere Teile für Maschinen für die Bodenbearbeitung und Pflanzenpflege	1000 EUR	306 571	293 867	318 263	22
2830 93 300	Teile für sonstige landwirtschaftliche Maschinen - für Maschinen, Apparate und Geräte für die Geflügelhaltung und -zucht	1000 EUR	43 457	40 729	55 752	3
2830 93 803	- Andere Teile für Maschinen, Appa- und Geräte für die Land- und Forstwirtschaft oder den Gartenbau - - für Holz-Ernte- und Bearbeitungsmaschinen	1000 EUR	55 271	61 447	60 820	5
2830 93 805	- - Andere Teile für Maschinen, Apparate und Geräte für die Land- und Forstwirtschaft oder den Gartenbau	1000 EUR	384 280	395 010	361 170	57
2830 94 000	Teile für Melk- und Molkereimaschinen, a.n.g.	1000 EUR	81 122	81 728	85 302	9
2841 11 101	Werkzeugmaschinen für die Metallbearbeitung, Teile dafür Werkzeugmaschinen für die Metallbearbeitung durch Laserstrahlen oder ähnliche Verfahren; Bearbeitungszentren, Mehrwegmaschinen und Transfermaschinen, zum Bearbeiten von Metallen Werkzeugmaschinen zum Abtragen von Metall durch Laser-, Licht- oder anderen Photonenstrahl, Ultraschall, Elektroerosion, elektrochemische Verfahren oder Elektronen-, Ionen- oder Plasmastrahl - Laserschneidmaschinen	St 1000 EUR	118 73 996	140 88 280	191 119 572	9
2841 11 103	- Laserbeschriftungsmaschinen	St 1000 EUR	1 159 54 546	1 189 57 558	1 337 63 689	9
2841 11 109	- Sonstige Laser-, Licht- oder andere Photonenstrahlmaschinen	St 1000 EUR	604 208 744	596 261 555	902 399 684	17
2841 11 300	- Ultraschallwerkzeugmaschinen (ohne zum Herstellen von Halbleiterbauelementen oder elektronischen integrierten Schaltungen)	St 1000 EUR	.	.	.	1
2841 11 500	- Elektroerosionswerkzeugmaschinen	St 1000 EUR	378 86 144	380 83 516	401 90 038	6
2841 11 700	- Werkzeugmaschinen zum Abtragen von Stoffen aller Art durch elektrochemische Verfahren oder Elektronen-, Ionen- oder Plasmastrahl	St 1000 EUR	865 46 688	984 38 012	913 37 623	9
2841 11 800	- Ultraschallwerkzeugmaschinen zum Herstellen von Halbleiterbauelementen oder elektronischen integrierten Schaltungen	St 1000 EUR	.	.	.	1
2841 12 202	Bearbeitungszentren, Mehrwegmaschinen und Transfermaschinen, zum Bearbeiten von Metallen - Horizontale Bearbeitungszentren (einschl. in flexiblen Fertigungssystemen verkettete Bearbeitungszentren) - - Arbeitsbereich (x,y,z) kleiner als 0,3m ³	St 1000 EUR	727 215 405	724 197 835	840 253 019	6
2841 12 204	- - Arbeitsbereich (x,y,z) 0,3 bis 1,2m ³	St 1000 EUR	1 899 486 141	1 824 489 425	2 111 497 113	13
2841 12 206	- - Arbeitsbereich (x,y,z) größer als 1,2m ³	St 1000 EUR	360 383 179	553 414 351	610 505 527	14

3 Produktion nach Güterarten - Deutschland

Melde-Nr.	Bezeichnung	Einheit	2013	2014	2015	2015 Anzahl der Unternehmen
1	2	3	4	5	6	7
2841 12 402	- Vertikale und andere Bearbeitungszentren (einschl. in flexiblen Fertigungssystemen verkettete Bearbeitungszentren) - - Arbeitsbereich (x,y,z) kleiner als 0,3m³	St 1000 EUR	622 207 891	748 246 698	701 257 420	7
2841 12 404	- - Arbeitsbereich (x,y,z) größer oder gleich 0,3m³	St 1000 EUR	1 209 550 676	1 288 582 314	1 293 588 689	14
2841 12 500	- Mehrwegmaschinen	St 1000 EUR	477 60 580	548 46 102	747 64 590	6
2841 12 701	- Transfermaschinen - - Kreistransfermaschinen (z.B. Schalttisch- und trommelmaschinen)	St 1000 EUR	104 89 631	93 84 945	94 59 505	11
2841 12 702	- - Transferlinien	St 1000 EUR	468 703 936	568 770 682	409 778 157	10
2841 21 230	Dreh-, Bohr-, Fräs-, Schleif-, Verzahnmaschinen u.a. spanabhebende Maschinen für die Metallbearbeitung Drehmaschinen zur spanabhebenden Metallbearbeitung - Horizontal-Drehzentren	St 1000 EUR	476 188 252	619 209 909	736 241 549	9
2841 21 270	- Horizontale Ein- und Mehrspindel-drehautomaten, numerisch gesteuert	St 1000 EUR	1 140 445 800	1 050 380 685	980 340 824	11
2841 21 290	- Andere Horizontal-Drehmaschinen, numerisch gesteuert	St 1000 EUR	740 180 564	614 151 751	650 182 068	15
2841 21 400	- Horizontale Drehmaschinen, nicht numerisch gesteuert	St 1000 EUR	2 693 138 311	2 904 146 789	2 315 143 604	9
2841 21 601	- Vertikal-Drehmaschinen und Drehzentren - - Einspindlige Vertikal-Drehmaschinen und -Drehzentren	St 1000 EUR	300 120 439	276 129 002	284 123 006	8
2841 21 609	- - Andere Vertikal-Drehmaschinen und Drehzentren	St 1000 EUR	1 542 468 745	1 701 533 005	1 916 642 243	20
2841 22 130	Bohr-, Ausbohr- und Fräsmaschinen, zur spanabhebenden Metallbearbeitung; Außen- oder Innengewindeschneidmaschinen a.n.g. - Bohrmaschinen, Konsolfräsmaschinen, numerisch gesteuert - - Bohrmaschinen	St 1000 EUR	221 44 896	196 52 029	195 34 967	10
2841 22 170	- - Konsolfräsmaschinen	St 1000 EUR	.	.	.	1
2841 22 230	- Universal- und andere Fräsmaschinen, numerisch gesteuert - - Universalfräsmaschinen	St 1000 EUR	3 060 728 935	2 867 703 037	3 276 726 146	22
2841 22 250	- - Andere Fräsmaschinen (z.B. Senkrecht-, Rundtisch-, Trommel-, Kopier-, Gravierfräs-, Plan- und Langfräsmaschinen), numerisch gesteuert	St 1000 EUR	882 218 193	1 097 158 552	982 174 809	17
2841 22 330	- Bearbeitungseinheiten auf Schlitten; Bohrmaschinen, nicht numerisch gesteuert - - Bearbeitungseinheiten auf Schlitten	St 1000 EUR	92 1 431	103 1 744	.	3
2841 22 350	- - Bohrmaschinen, nicht numerisch gesteuert	St 1000 EUR	.	3 093 31 394	3 117 25 820	4
2841 22 400	- Ausbohr- und kombinierte Ausbohr- und Fräsmaschinen, (ohne Bohrmaschinen), numerisch gesteuert	St 1000 EUR	272 119 349	255 127 762	420 158 337	9
2841 22 600	- Ausbohr- und kombinierte Ausbohr- und Fräsmaschinen, (ohne Bohrmaschinen), nicht numerisch gesteuert	St 1000 EUR	.	.	.	1
2841 22 700	- Konsolfräsmaschinen, nicht numerisch gesteuert und andere Fräsmaschinen (z.B. Universal-, Kopier- und Gravierfräsmaschinen), nicht numerisch gesteuert	St 1000 EUR	1 352 21 763	1 023 19 629	1 068 22 142	6
2841 22 800	- Außen- oder Innengewindeschneidmaschinen (ohne Bohrmaschinen), für die Metallbearbeitung	St 1000 EUR	5 671	5 865	4 062	4

Melde-Nr.	Bezeichnung	Einheit	2013	2014	2015	2015 Anzahl der Unternehmen
1	2	3	4	5	6	7
	Werkzeugmaschinen zum Entgraten, Schärfe, Schleifen oder zur sonstigen Endbearbeitung von Metall					
	- Schleifmaschinen, numerisch gesteuert, mit einer Einstellgenauigkeit in einer der Achsen von mindestens 0,01 mm	St	791	722	690	13
2841 23 050	- - Flach- oder Planschleifmaschinen	1000 EUR	133 178	124 099	119 628	
	- - Rundschleifmaschinen	St	245	174	171	11
2841 23 151	- - - Außen-Rundschleifmaschinen	1000 EUR	187 378	143 900	133 947	
	- - - Innen-Rundschleifmaschinen	St	86	94	89	5
2841 23 155	- - - -	1000 EUR	.	46 296	47 680	
2841 23 157	- - - Rundschleifmaschinen für Sonderzwecke (z.B. Kurbelwellen-, Walzen-, Gewinde-, Radsatzschleifmaschinen)	St	296	239	223	12
2841 23 250	- - - Andere Schleifmaschinen, numerisch gesteuert mit einer Einstellgenauigkeit von mindestens 0,01 mm	1000 EUR	244 912	180 592	173 172	
	- Schleifmaschinen, nicht numerisch gesteuert, mit einer Einstellgenauigkeit in einer der Achsen von mindestens 0,01 mm	St	168	96	74	4
	- Schleifmaschinen, nicht numerisch gesteuert, mit einer Einstellgenauigkeit in einer der Achsen von mindestens 0,01 mm	1000 EUR	28 104	76 901	35 898	
2841 23 350	- - Flach- oder Planschleifmaschinen	St	298	298	287	5
	- - Rundschleifmaschinen (Außen- und Innenrundschleifmaschinen, Rundschleifmaschinen für Sonderzwecke)	1000 EUR	6 021	6 444	.	
2841 23 450	- - -	St	110	117	104	6
	- - -	1000 EUR	7 607	6 685	4 586	
2841 23 550	- - - Andere Schleifmaschinen	St	3 018	2 734	938	16
	- Werkzeugmaschinen zum Schärfe, Honen, Läppen, Entgraten, Polieren oder zu anderem Fertigbearbeiten	1000 EUR	35 770	40 539	44 929	
2841 23 650	- - Werkzeugschleif- und Schärfe- maschinen, numerisch gesteuert	St	659	2 243	691	13
	- - Werkzeugschleif- und Schärfe- maschinen, nicht numerisch gesteuert	1000 EUR	174 819	190 265	204 542	
2841 23 750	- - -	St	5 403	6 133	6 254	6
	- - -	1000 EUR	15 176	17 929	15 055	
2841 23 850	- - Hon- und Läppmaschinen	St	376	317	299	8
	- - Werkzeugmaschinen zum Entgraten, Polieren oder zu anderem Fertigbearbeiten	1000 EUR	192 195	173 873	161 903	
2841 23 950	- - -	St	6 598	18 693	10 888	31
	- - -	1000 EUR	138 103	142 801	157 098	
	Werkzeugmaschinen zum Hobeln, Sägen, Trennen oder sonstigen Zerspanen von Metall					
2841 24 100	- Räummaschinen	St	96	61	77	8
	- Verzahn-, Zahnfertigbearbeitungs- maschinen	1000 EUR	53 798	48 409	43 992	
2841 24 301	- - Verzahn-, Zahnfertigbearbeitungs- maschinen für das Fräs- und Wälzstoßverfahren	St	448	431	.	12
	- - Schleif-, Läpp-, Polier- und Schabmaschinen für die Verzahnung und andere Verzahn- und andere Zahnfertigbearbeitungs- maschinen	1000 EUR	228 958	203 707	210 600	
2841 24 308	- - -	St	.	.	.	9
	- Säge-, Trennmaschinen und andere spanabhebende Werkzeugmaschinen a.n.g.	1000 EUR	300 039	232 830	255 786	
2841 24 701	- - Säge- und Trennmaschinen	St	1 038	1 137	970	10
	- - - Kreissägemaschinen, numerisch gesteuert	1000 EUR	54 544	54 545	60 512	
2841 24 702	- - - Kreissägemaschinen, nicht numerisch gesteuert	St	660	4 937	965	5
	- - - Andere Sägemaschinen (z.B. Bandsägemaschinen), numerisch gesteuert	1000 EUR	2 921	.	.	
2841 24 704	- - - -	St	1 509	1 670	1 612	7
	- - - -	1000 EUR	71 581	79 461	76 352	
2841 24 705	- - - - Andere Sägemaschinen (z.B. Bandsägemaschinen), nicht numerisch gesteuert	St	2 219	1 767	1 961	10
	- - - -	1000 EUR	53 510	55 750	59 333	
2841 24 707	- - - - Trennmaschinen	St	3 273	3 320	3 090	11
	- - - -	1000 EUR	11 478	11 178	11 799	

3 Produktion nach Güterarten - Deutschland

Melde-Nr.	Bezeichnung	Einheit	2013	2014	2015	2015 Anzahl der Unternehmen
1	2	3	4	5	6	7
2841 24 900	- Andere Werkzeugmaschinen für die spanabhebende Metallbearbeitung, a.n.g. (z.B. Hobelmaschinen, Stoßmaschinen)	St 1000 EUR	103 37 064	90 26 790	151 45 232	11
2841 31 200	Biege-, Abkant-, Richtmaschinen, Scheren, Lochstanzen, Ausklinkmaschinen, Schmiedemaschinen, Pressen und andere Maschinen für die spanlose Bearbeitung von Metallen, Hartmetallen oder Cermets - Biege-, Abkant- und Richtmaschinen zum Bearbeiten von Flacherzeugnissen (einschl. Pressen), numerisch gesteuert	St 1000 EUR	1 416 307 304	1 492 349 858	1 566 295 468	29
2841 31 400	- Andere Biege-, Abkant- und Richtmaschinen (z.B. für Rohre, Wellen, Stangen und Profile, Drahtbiegemaschinen), numerisch gesteuert	St 1000 EUR	713 128 556	697 123 032	680 117 108	13
2841 31 603	- Biege-, Abkant- und Richtmaschinen zum Bearbeiten von Flacherzeugnissen, nicht numerisch gesteuert - - zum Herstellen von Blechpackmitteln (z.B. Dosen, Tuben) und -packhilfsmitteln (z.B. Deckel, Verschlüsse)	St 1000 EUR	453 161 998	327 113 081	429 124 551	5
2841 31 609	- - zum Bearbeiten von anderen Flacherzeugnissen	St 1000 EUR	3 044 83 443	2 998 49 199	1 805 41 810	8
2841 31 800	- Andere Biege-, Abkant- und Richtmaschinen (z.B. für Rohre, Wellen, Stangen und Profile, Drahtbiegemaschinen), nicht numerisch gesteuert	St 1000 EUR	2 714 51 393	2 701 45 906	2 814 57 377	16
2841 32 200	Scheren, Lochstanzen und Ausklinkmaschinen zum Bearbeiten von Metall - Scheren (ohne solche mit Lochstanze kombiniert; einschl. Pressen), numerisch gesteuert	St 1000 EUR	634 50 255	585 54 386	739 39 012	8
2841 32 400	- Lochstanzen und Ausklinkmaschinen (einschl. Pressen; auch mit Lochstanze kombinierte Scheren), numerisch gesteuert	St 1000 EUR	888 279 038	978 306 385	793 304 128	10
2841 32 602	- Scheren (ohne solche mit Lochstanze kombiniert; einschl. Pressen), nicht numerisch gesteuert - - Hydraulische Scheren	St 1000 EUR	491 30 187	815 34 039	418 12 091	9
2841 32 609	- - Nichthydraulische Scheren	St 1000 EUR	2 331 48 099	2 066 24 808	1 737 35 888	15
2841 32 800	- Lochstanzen und Ausklinkmaschinen (einschl. Pressen; auch mit Lochstanze kombinierte Scheren), nicht numerisch gesteuert	St 1000 EUR	2 585 9 015	2 531 12 469	3 191 9 365	8
2841 33 100	Freiformschmiede- oder Gesenkschmiedemaschinen und -hämmer, hydraulische oder andere Pressen zum Bearbeiten von Metallen, a.n.g. - Freiformschmiede- oder Gesenkschmiedemaschinen (einschl. Pressen) und Schmiedehämmer, numerisch gesteuert	St 1000 EUR	185 227 398	60 164 282	43 86 674	7
2841 33 200	- Freiformschmiede- oder Gesenkschmiedemaschinen (einschl. Pressen) und Schmiedehämmer, nicht numerisch gesteuert	St 1000 EUR	94 52 765	130 39 684	93 47 220	4
2841 33 300	- Pressen zum Formen von Metallpulvern für das Sintern und Schrottpaketierpressen	St 1000 EUR	557 62 158	537 73 759	480 51 235	8
2841 33 401	Andere Pressen - Hydraulische Pressen, numerisch gesteuert - - Ziehpressen	St 1000 EUR	36 .	26 5 526	20 6 957	4
2841 33 403	- - Andere hydraulische Pressen	St 1000 EUR	651 221 926	587 201 927	920 258 056	12
2841 33 700	- Nichthydraulische Pressen, numerisch gesteuert	St 1000 EUR	79 66 846	65 60 143	90 70 787	7

Melde-Nr.	Bezeichnung	Einheit	2013	2014	2015	2015 Anzahl der Unternehmen
1	2	3	4	5	6	7
2841 33 801	- Pressen, nicht numerisch gesteuert - - Hydraulische Pressen, nicht numerisch gesteuert	St 1000 EUR	371 73 307	485 95 090	444 102 450	14
2841 33 803	- Nichthydraulische Pressen, nicht numerisch gesteuert - - Exenter- und Kurbelpressen mit einer Presskraft von 1 600 kn oder weniger	St 1000 EUR	449 29 098	487 24 474	559 22 842	10
2841 33 805	- - Exenter- und Kurbelpressen mit einer Presskraft von mehr als 1 600 kn	St 1000 EUR	78 .	66 344 254	69 346 938	6
2841 33 807	- - Kniehebel- und Kurbelziehpressen	St 1000 EUR	5 068 52 426	5 726 71 393	5 922 84 085	7
2841 33 809	- - Andere nichthydraulische Pressen	St 1000 EUR	17 928 24 116	19 997 24 660	21 828 27 281	6
2841 34 100	Andere Werkzeugmaschinen zum Spanlosen Be- oder Verarbeiten von Metallen oder Cermeten - Ziehmaschinen für Stangen, Rohre, Drähte oder dgl.	St 1000 EUR	245 106 605	272 88 226	250 76 530	8
2841 34 300	- Gewindewalz- oder Gewinderollmaschinen	St 1000 EUR	47 7 532	58 9 788	53 8 567	5
2841 34 500	- Maschinen zum Be- oder Verarbeiten von Metalldraht, a.n.g.	St 1000 EUR	2 691 187 735	2 433 184 252	2 257 165 692	18
2841 34 700	- Andere Werkzeugmaschinen zum Spanlosen Be- oder Verarbeiten von Metallen, Hartmetallen oder Cermeten, a.n.g. (z.B. Nietmaschinen, Bördel-, Sicken-, Falzmaschinen, Drückmaschinen)	St 1000 EUR	4 570 287 924	5 713 317 914	5 476 354 512	43
2841 40 300	Teile und Zubehör für Maschinen zum Bearbeiten von Metallen (ohne Werkzeughalter und selbstöffnende Gewindeschneidköpfe, Werkstückhalter, Teilköpfe u.a. Spezialrichtungen für die Werkzeugmaschinen) - für Maschinen zum Abtragen von Stoffen aller Art durch Laserstrahlen, usw. (ohne Ultraschallwerkzeugmaschinen), für Bearbeitungszentren, Mehrwegmaschinen, Transfermaschinen und für Maschinen zur spanabhebenden Bearbeitung von Metallen	1000 EUR	1 642 784	1 778 492	1 834 834	283
2841 40 500	- für Maschinen zur spanlosen Bearbeitung von Metallen	1000 EUR	646 367	691 479	736 092	162
2841 40 700	- für Ultraschallwerkzeugmaschinen	1000 EUR	.	.	.	3
2849 11 300	Werkzeugmaschinen a.n.g., Teile dafür; Zubehör für Werkzeugmaschinen Werkzeugmaschinen zum Bearbeiten von Stein, Holz und ähnlichen harten Stoffen, Pressen zum Herstellen von Span- oder Faserplatten aus Holz oder anderen holzartigen Stoffen Werkzeugmaschinen zum Bearbeiten von Stein, keramischen Waren, Beton, Asbestzement o.ä. mineralischen Stoffen, oder zum Kaltbearbeiten von Glas - Sägemaschinen	St 1000 EUR	188 350 106 724	211 980 117 341	203 674 119 946	11
2849 11 500	- Schleif- und Poliermaschinen	St 1000 EUR	418 43 984	476 47 699	545 48 885	10
2849 11 700	- Andere Werkzeugmaschinen für die Bearbeitung von mineralischen Stoffen oder zum Kaltbearbeiten von Glas	St 1000 EUR	6 345 175 801	6 758 161 366	6 780 162 777	20
2849 12 100	Werkzeugmaschinen zum Bearbeiten von Holz, Bein, Hartkautschuk oder ähnlichen harten Stoffen; Maschinen zum Elektroplattieren - Werkzeugmaschinen, denen das Werkstück bei jedem Bearbeitungsvorgang von Hand zugeführt wird, zum Bearbeiten von Holz, Kork, Bein, Hartkautschuk o.ä. harten Stoffen	St 1000 EUR	1 066 82 589	1 105 76 995	1 140 100 478	15

Melde-Nr.	Bezeichnung	Einheit	2013	2014	2015	2015 Anzahl der Unternehmen
1	2	3	4	5	6	7
2849 12 200	- Werkzeugmaschinen für verschiedenartige Bearbeitungsvorgänge ohne Werkzeugwechsel, Werkstückzufuhr bei jedem Bearbeitungsvorgang automatisch, zum Bearbeiten von Holz, Kork, Bein, Hartkautschuk o.ä. harten Stoffen	St 1000 EUR	3 837 430 464	3 948 440 437	4 068 467 119	20
2849 12 330	- Sägemaschinen - - Bandsägemaschinen	St 1000 EUR	. .	399 .	. 14 816	3
2849 12 350	- - Kreissägemaschinen	St 1000 EUR	17 535 162 547	16 060 155 228	14 381 176 474	19
2849 12 370	- - Andere Sägemaschinen	St 1000 EUR	. 44 563	20 110 62 372	7 803 53 773	9
2849 12 503	- Hobel-, Fräs- und Kehlmaschinen - - Hobelmaschinen	St 1000 EUR	1 716 38 270	1 828 43 572	1 801 44 143	6
2849 12 508	- - Fräs- und Kehlmaschinen	St 1000 EUR	1 761 202 595	1 854 212 308	1 722 195 112	12
2849 12 630	- Schleif- und Poliermaschinen, Biege und Zusammenfügemaschinen, Bohr- und Stemmmaschinen	St 1000 EUR	4 589 47 110	4 126 45 653	4 683 48 270	7
2849 12 650	- - Biege- und Zusammenfügemaschinen	St 1000 EUR	1 458 57 195	1 525 64 948	1 458 82 514	7
2849 12 670	- - Bohr- und Stemmmaschinen	St 1000 EUR	4 055 113 245	4 391 113 243	4 470 .	11
2849 12 750	- Spalt-, Hack- und Schälmaschinen	St 1000 EUR	9 716 171 609	9 235 197 163	8 114 195 817	19
2849 12 790	- Dreh- u.a. Werkzeugmaschinen zum Bearbeiten von Holz usw.	St 1000 EUR	329 17 640	383 21 243	342 19 679	8
2849 12 831	- Maschinen, Apparate und Geräte, für die Galvanotechnik, Elektrolyse oder Elektrophorese	St 1000 EUR	4 395 114 482	4 347 116 644	3 868 104 012	16
2849 12 832	- - für die Elektrolyse, Elektrophorese	St 1000 EUR	2
2849 12 873	- Pressen zum Herstellen von Span- oder Faserplatten aus Holz usw. andere Maschinen und Apparate zum Behandeln von Holz oder Kork	St 1000 EUR	280 497 767	306 488 947	274 606 456	7
2849 12 879	- - Andere Maschinen und Apparate zum Behandeln von Holz oder Kork (z.B. Imprägnier-, Leimauftragmaschinen)	St 1000 EUR	885 190 312	982 242 537	1 189 203 125	13
2849 21 100	Werkzeughalter, selbstöffnende Gewindeschneidköpfe, Werkstückhalter, Teilköpfe u.a. Spezialvorrichtungen für Werkzeugmaschinen sowie Teile und Zubehör für Werkzeugmaschinen a.n.g. Werkzeughalter und selbstöffnende Gewindeschneidköpfe - Dorne, Spannzangen und Hülsen; Werkzeughalter für Drehmaschinen - - Dorne, Spannzangen und Hülsen	t 1000 EUR	6 739 159 136	7 472 174 378	8 024 182 824	27
2849 21 300	- - Werkzeughalter für Drehmaschinen	t 1000 EUR	2 878 124 875	3 161 138 436	3 304 145 004	19
2849 21 400	- - Werkzeughalter und selbstöffnende Gewindeschneidköpfe hauptsächlich für Maschinen für die Herstellung von Halbleiterbauelementen, elektronisch integrierten Schaltungen oder Flachbildschirmen	t 1000 EUR	2
2849 21 503	- Andere Werkzeughalter - - Bohrfutter	t 1000 EUR	2 391 79 225	2 349 85 561	2 125 88 715	10
2849 21 505	- - Andere Werkzeughalter	t 1000 EUR	2 520 119 874	2 851 141 681	3 016 148 383	20
2849 21 700	- Selbstöffnende Gewindeschneidköpfe	t 1000 EUR	1

3 Produktion nach Güterarten - Deutschland

Melde-Nr.	Bezeichnung	Einheit	2013	2014	2015	2015 Anzahl der Unternehmen
1	2	3	4	5	6	7
2849 22 300	Werkstückhalter - Werkstückgebundene Vorrichtungen, Vorrichtungssätze zum Zusammenstellen von werkstückgebundenen Vorrichtungen	t 1000 EUR	19 011 331 188	19 263 320 474	19 438 314 184	78
2849 22 503	- Werkstückhalter für Drehmaschinen - - Drehfutter und Planscheiben	t 1000 EUR	1 510 90 261	1 534 104 172	1 536 110 002	13
2849 22 505	- - Andere Werkstückhalter für Drehmaschinen	t 1000 EUR	2 111 86 648	2 171 91 207	2 162 99 240	14
2849 22 703	- Andere Werkstückhalter - - Maschinenschraubstöcke	t 1000 EUR	1 011 26 184	1 105 29 988	1 150 31 715	6
2849 22 705	- - Andere Werkstückhalter	t 1000 EUR	3 663 171 985	4 731 172 494	3 716 164 029	22
2849 23 500	- Teilköpfe und andere Spezialvorrichtungen für Werkzeugmaschinen	t 1000 EUR	8 006 202 625	8 002 218 804	7 910 219 794	21
2849 24 300	Teile und Zubehör für Werkzeugmaschinen zum Bearbeiten von mineralischen Stoffen oder zum Kaltbearbeiten von Glas, zum Bearbeiten von Holz, Kork o.ä harten Stoffen - Werkzeugmaschinen, zum Bearbeiten von Steinen, keramischen Waren, Beton o.ä mineralischen Stoffen oder zum Kaltbearbeiten von Glas	1000 EUR	94 710	77 015	80 626	23
2849 24 500	- für Werkzeugmaschinen, zum Bearbeiten von Holz, Kork, Bein, Hartkautschuk o.ä harten Stoffen	1000 EUR	188 822	273 350	287 190	69
2891 11 300	Maschinen für sonstige bestimmte Wirtschaftszweige Maschinen für die Metallerzeugung, Walzwerkseinrichtungen, Gießmaschinen, Teile dafür Konverter, Gießpfannen, -formen für Ingots, Masseln o.dgl.; Gießmaschinen für Gießereien, Stahlwerke u.a. metallurgische Betriebe, Metallwalzwerke - Konverter, Gießpfannen, -formen für Ingots, Masseln o.dgl.; Gießmaschinen für Gießereien, Stahlwerke u.a. metallurgische Betriebe	St 1000 EUR	722 383 193	805 541 027	725 468 930	12
2891 11 530	- Metallwalzwerke - - Rohrwalzwerke, Warmwalzwerke und kombinierte Warm- und Kaltwalzwerke	St 1000 EUR	638 901 689	271 929 408	158 .	8
2891 11 570	- - Kaltwalzwerke	St 1000 EUR	52 393 352	101 390 167	59 .	6
2891 12 301	Teile für Maschinen für die Metallerzeugung, Walzwerkseinrichtungen, Gießmaschinen (einschl. Walzen für Metallwalzwerke) für Konverter, Gießpfannen, Gießmaschinen für Gießereien, Stahlwerke und andere Metallurgische Betriebe - - für Gießereien	1000 EUR	53 401	57 918	50 217	19
2891 12 309	- - für andere metallurgische Betriebe	1000 EUR	83 296	104 453	104 383	18
2891 12 500	- Walzen für Metallwalzwerke	St 1000 EUR	4 114 68 002	3 514 55 566	4 311 64 482	5
2891 12 700	- Andere Teile für Metallwalzwerke	1000 EUR	226 702	201 979	192 896	37
2892 11 000	Bergwerks-, Bau- und Baustoffmaschinen, Teile dafür Stetigförderer für Arbeiten unter Tage; Abbau-, Tunnelbohr- und andere Streckenvortriebsmaschinen; Bohrmaschinen und Tiefbohrgeräte Stetigförderer für Arbeiten unter Tage (Streb- und Streckenfördermittel) (z.B. Förderbänder, Kettenkratzförderer)	St 1000 EUR	721 140 630	552 164 838	362 89 478	5

3 Produktion nach Güterarten - Deutschland

Melde-Nr.	Bezeichnung	Einheit	2013	2014	2015	2015 Anzahl der Unternehmen
1	2	3	4	5	6	7
2892 12 330	Abbau-, Tunnelbohr- und andere Streckenvortriebsmaschinen, Bohrmaschinen und Tiefbohrgeräte - Abbau-, Tunnelbohr- und andere Streckenvortriebsmaschinen - - Abbaumaschinen sowie Tunnelbohr- und Vortriebsmaschinen, selbstfahrend	St 1000 EUR	268	231	197	8
2892 12 350	- - Andere Abbau-, Tunnelbohr- und Streckenvortriebsmaschinen (z.B. Schrämmaschinen, Kohlenhobel)	St 1000 EUR	65 99 318	27 56 920	.	2
2892 12 530	- Bohrmaschinen und Tiefbohrgeräte - - selbstfahrend	St 1000 EUR	249 270 699	285 256 355	280 238 377	6
2892 12 550	- - nicht selbstfahrend	St 1000 EUR	1 995 224 995	1 735 200 684	1 466 252 646	7
2892 21 300	Andere Maschinen, Apparate und Geräte zur Erdbewegung, zum Planieren, Verdichten oder Bohren des Bodens oder zum Abbauen von Erzen oder anderen Materialien, selbstfahrend, (einschl. Planiermaschinen, Schürf- und Schaufellader und Straßenwalzen) Planiermaschinen (Bulldozer und Angledozer), selbstfahrend - auf Gleisketten	St 1000 EUR	-	-	-	-
2892 21 500	- Andere Planiermaschinen	St 1000 EUR	-	-	-	-
2892 22 000	Erd- oder Straßenhobel (Grader), selbstfahrend	St 1000 EUR	216 26 747	300 44 812	328 59 749	3
2892 23 000	Schürfwagen (Scraper), selbstfahrend	St 1000 EUR	-	-	-	-
2892 24 000	Straßenwalzen und andere Bodenverdichter, selbstfahrend	St 1000 EUR	21 909 597 760	24 666 646 766	24 671 688 296	5
2892 25 300	Frontschaufellader, selbstfahrend - Lader für Arbeiten unter Tage	St 1000 EUR	.	.	.	1
2892 25 500	- Andere Frontschaufellader	St 1000 EUR	10 336 477 489	12 500 591 818	11 614 605 901	9
2892 26 001	Bagger mit um 360 Grad drehbarem Oberwagen - Hydraulische Mini-Bagger mit einem Dienstgewicht von 6 t oder weniger	St 1000 EUR	6 392 129 269	.	.	3
2892 26 003	- Hydraulische Raupen-Bagger mit einem Dienstgewicht von mehr als 6 t	St 1000 EUR	2 547 866 122	2 399 490 390	2 344 466 896	5
2892 26 009	- Hydraulische Bagger auf Rädern, Seilbagger und andere Bagger	St 1000 EUR	4 175 722 682	4 661 814 577	4 549 843 976	8
2892 27 300	Andere Bagger, Schürf- u.a. Schaufellader; andere selbstfahrende Maschinen zur Erdbewegung u.ä. - Andere Bagger, auch Schaufellader, mit nicht um 360 Grad drehbarem Oberwagen	St 1000 EUR	.	64 17 670	.	3
2892 27 500	- Andere selbstfahrende Maschinen zur Erdbewegung u.ä., a.n.g.	St 1000 EUR	396 81 395	184 53 216	203 54 333	5
2892 28 000	Planierschilde für Planiermaschinen (Bulldozer oder Angledozer)	t 1000 EUR	.	.	-	-
2892 29 000	Muldenkipper (Dumper), zur Verwendung außerhalb des Straßennetzes gebaut	St 1000 EUR	536	.	686	4
2892 30 100	Rammen und Pfahlzieher; Schneeräumer; andere nicht selbstfahrende Maschinen, Apparate und Geräte zur Erdbewegung, zum Verdichten, Planieren des Bodens, für den Straßen-, Hoch- oder Tiefbau u.ä. - Rammen und Pfahlzieher	St 1000 EUR	10 951 110 647	10 283 128 147	9 311 131 816	9
2892 30 300	- Schneeräumer	St 1000 EUR	6 349 36 391	6 404 40 786	5 363 32 882	10
2892 30 500	- Maschinen, Apparate und Geräte zum Feststampfen oder Verdichten des Bodens	St 1000 EUR	47 671 208 028	52 619 215 530	49 483 149 795	7

3 Produktion nach Güterarten - Deutschland

Melde-Nr.	Bezeichnung	Einheit	2013	2014	2015	2015 Anzahl der Unternehmen
1	2	3	4	5	6	7
2892 30 700	- Andere nicht selbstfahrende Maschinen, Apparate und Geräte zur Erdbewegung usw. (z.B. Schältschraper)	St 1000 EUR	4 349	.	5 076	3
2892 30 900	- Maschinen, Apparate und mechanische Geräte für den Straßen-, Hoch- oder Tiefbau oder für ähnliche Arbeiten, a.n.g.	St 1000 EUR	38 414 928 939	42 369 1 022 742	49 244 1 106 302	25
	Maschinen zum Sortieren, Sieben, Mischen und zur ähnlichen Bearbeitung von Erden, Steinen, Erzen u.a. mineralischen Stoffen; Maschinen zum Herstellen von Gießformen aus Sand					
	- Maschinen und Apparate zum Sortieren, Sieben, Trennen, Waschen, Zerkleinern, Mahlen, Mischen oder Kneten von mineralischen Stoffen					
2892 40 301	- - für Gießereiformsande	St 1000 EUR	321 47 195	243 29 057	413 34 067	8
2892 40 303	- - für Baustoffe	St 1000 EUR	2 653 406 579	2 973 332 593	2 325 339 977	28
	- - für bergmännisch gewonnene mineralische Stoffe					
2892 40 305	- - zum Sortieren, Sieben, Trennen oder Waschen	St 1000 EUR	1 626 81 858	1 103 87 048	1 227 93 343	11
2892 40 306	- - zum Zerkleinern, Mahlen, Mischen oder Kneten	St 1000 EUR	474 50 550	534 90 486	474 56 421	8
2892 40 307	- - für andere mineralische Stoffe	St 1000 EUR	822 281 182	807 252 225	1 445 280 119	15
2892 40 500	- Beton- und Mörtelmischmaschinen	St 1000 EUR	53 050 207 869	20 460 211 098	7 826 197 865	16
2892 40 700	- Maschinen zum Mischen mineralischer Stoffe mit Bitumen	St 1000 EUR	114 88 377	.	.	3
2892 50 000	Gleiskettenzugmaschinen	St 1000 EUR	.	.	.	1
	Teile für Bergwerks-, Bau- und Baustoffmaschinen					
	Teile für Bohrmaschinen, Tiefbohrgeräte, Krane, Planier- o. a. Erdbewegungsmaschinen					
	- für Bohrmaschinen und Tiefbohrgeräte					
2892 61 303	- - für Bohrmaschinen	1000 EUR	44 023	43 391	43 604	11
2892 61 305	- - für Tiefbohrgeräte	1000 EUR	676 591	545 529	305 643	22
	- für Krane, Planier- o. a. Erdbewegungsmaschinen					
2892 61 503	- - für Lader	1000 EUR	217 120	213 692	219 900	15
2892 61 505	- - für Spezialbagger für den Tagebau	1000 EUR	73 761	70 250	102 773	11
2892 61 506	- - für Krane (ohne Turmdrehkrane)	1000 EUR	404 323	401 479	423 820	44
2892 61 507	- - für Abbau-, Tunnelbohr- und Vortriebsmaschinen	1000 EUR	398 182	275 047	212 729	24
2892 61 508	- - für Turmdrehkrane und Erdbewegungs- u.ä. Maschinen a.n.g.	1000 EUR	670 301	602 009	540 572	50
	Teile für Maschinen und Apparate für mineralische Stoffe					
2892 62 003	- für Maschinen und Apparate für Gießereiformsande und Gießformen aus Sand	1000 EUR	43 597	37 875	34 563	8
2892 62 009	- für Maschinen und Apparate für andere mineralische Stoffe	1000 EUR	573 985	486 794	492 956	66
	Maschinen für die Nahrungs-, Futter- und Getränkeherstellung und für die Tabakverarbeitung, Teile dafür					
	Maschinen für die Nahrungs-, Futter- und Getränkeherstellung und für die Tabakverarbeitung					
2893 11 000	Milchenträhmer	St 1000 EUR	-	-	-	-
2893 12 000	Andere milchwirtschaftliche Maschinen, Apparate und Geräte (ohne Melkmaschinen)	St 1000 EUR	958 80 270	694 91 522	434 127 929	7

3 Produktion nach Güterarten - Deutschland

Melde-Nr.	Bezeichnung	Einheit	2013	2014	2015	2015 Anzahl der Unternehmen	
1	2	3	4	5	6	7	
2893 13 000	Maschinen für die Müllerei oder zum Behandeln von Getreide oder Hülsenfrüchten (ohne solche zum Reinigen, Sortieren oder Sieben hierfür und ohne Landmaschinen)	St 1000 EUR	.	83 775	94 000	.	8
2893 14 000	Maschinen, Apparate und Geräte zum Bereiten von Wein, Most, Fruchtsäften o.ä. Getränken (z.B. Pressen)	St 1000 EUR	3 280 13 928	.	17 707	23 760	6
2893 15 300	Nicht elektrische Industriebacköfen: Dampffiltrierer- u.a. Maschinen zum Zubereiten von heißen Getränken oder Speisen; Apparate zu Koche oder Wärmen von Speisen, ohne solche für den Haushalt	St 1000 EUR	1 491 52 012	1 375 55 077	1 464 56 572	.	6
2893 15 600	- Nicht elektrische Industriebacköfen	St 1000 EUR	1 491 52 012	1 375 55 077	1 464 56 572	.	6
2893 15 801	- Dampffiltrierer- und andere Maschinen zum Zubereiten von Kaffee oder anderen heißen Getränken	St 1000 EUR	1
2893 15 801	- Apparate zum Kochen oder Wärmen von Speisen	St 1000 EUR	13 052 73 542	14 820 80 715	17 691 99 560	.	8
2893 15 803	- Großkochanlagen mit Gasbeheizung	St 1000 EUR	105 582 446 688	102 553 445 610	107 032 487 954	.	14
2893 15 803	- Großkochanlagen mit elektrischer Beheizung	St 1000 EUR	105 582 446 688	102 553 445 610	107 032 487 954	.	14
2893 15 808	- Andere Apparate zum Kochen oder Wärmen von Speisen	St 1000 EUR	14 273 17 752	14 186 25 746	14 253 20 555	.	8
2893 16 000	Trockner für landwirtschaftliche Erzeugnisse	St 1000 EUR	439 29 691	267 18 837	289 14 548	.	6
2893 17 130	Maschinen und Apparate zum Herstellen von Lebensmitteln, Futtermitteln oder Getränken, a.n.g.; zum Gewinnen oder Aufbereiten von tierischen oder pflanzlichen Ölen und Fetten	St 1000 EUR	9 788 225 927	9 233 221 812	9 180 208 781	.	28
2893 17 130	- zum Herstellen von Back- oder Teigwaren	St 1000 EUR	9 788 225 927	9 233 221 812	9 180 208 781	.	28
2893 17 150	- von Backwaren	St 1000 EUR	657 20 688	712 30 155	688 .	.	7
2893 17 200	- zum Herstellen von Süßwaren, Kakao oder Schokolade	St 1000 EUR	1 461 182 880	1 634 229 665	1 796 225 162	.	22
2893 17 300	- zum Herstellen von Zucker	St 1000 EUR	3
2893 17 400	- Brauereimaschinen und -apparate	St 1000 EUR	4 985 339 303	4 496 365 530	4 361 328 188	.	13
2893 17 503	- zum Verarbeiten von Fleisch (einschl. Schlachthausanlagen und -einrichtungen)	St 1000 EUR	52 229 657 315	55 013 680 166	56 036 730 140	.	45
2893 17 503	- Maschinen und Apparate zum Verarbeiten von Fleisch	St 1000 EUR	52 229 657 315	55 013 680 166	56 036 730 140	.	45
2893 17 509	- Schlachthausanlagen und -einrichtungen	St 1000 EUR	4 381 39 693	4 663 36 436	4 452 55 021	.	7
2893 17 600	- zum Be- oder Verarbeiten von Früchten oder Gemüsen	St 1000 EUR	1 475 12 247	1 685 10 035	.	12 586	6
2893 17 701	- zum industriellen Herstellen oder Zubereiten von anderen Nahrungs- und Genussmitteln, Getränken u.ä., a.n.g.	St 1000 EUR	1 475 12 247	1 685 10 035	.	12 586	6
2893 17 701	- für die Tee und Kaffee verarbeitende Industrie	St 1000 EUR	.	19 787	34 006	.	3
2893 17 703	- für die Getränkeindustrie (ohne Pressen, Mühlen u.ä. Maschinen oder Apparate)	St 1000 EUR	18 084 48 962	20 781 65 788	.	75 843	8
2893 17 705	- für Großküchen	St 1000 EUR	.	18 152	15 578 18 927	.	4
2893 17 709	- Andere Maschinen und Apparate zum industriellen Herstellen, Verarbeiten oder Zubereiten von Nahrungs- und Genussmitteln, Getränken u.ä., a.n.g.	St 1000 EUR	27 922 168 712	26 787 177 390	29 045 196 818	.	29
2893 17 800	- Zum Gewinnen oder Aufbereiten von tierischen oder pflanzlichen Ölen oder Fetten	St 1000 EUR	2

3 Produktion nach Güterarten - Deutschland

Melde-Nr.	Bezeichnung	Einheit	2013	2014	2015	2015 Anzahl der Unternehmen
1	2	3	4	5	6	7
2893 19 000	Maschinen und Apparate zum Aufbereiten oder Verarbeiten von Tabak, a.n.g.	St 1000 EUR	3 229 552 144	2 630 507 955	2 147 317 270	8
2893 20 000	Maschinen, Apparate und Geräte zum Reinigen, Sortieren oder Sieben von Körnern oder Hülsenfrüchten	St 1000 EUR	54 895	55 273	87 934	7
2893 31 000	Teile für Maschinen für die Nahrungs- und Genussmittelerzeugung und die Tabakverarbeitung Teile für Maschinen zum Bereiten von Wein, Most, Fruchtsäften u.ä. Getränken	1000 EUR	7 107	4 544	4 929	9
2893 32 001	Teile für Maschinen und Apparate für die Nahrungs- und Genussmittelindustrie, a.n.g. (ohne Teile für thermische Verfahrensanlagen, Maschinen zum Bearbeiten von heißen Getränken - für Bäckereimaschinen (ohne Teile für elektrische Backöfen)	1000 EUR	62 947	65 808	61 000	19
2893 32 003	- für Süßwarenmaschinen	1000 EUR	91 181	97 100	100 706	27
2893 32 006	- für Fleischereimaschinen und Schlachthauseinrichtungen	1000 EUR	155 899	162 946	179 610	26
2893 32 007	- für Brauereimaschinen und sonstige Maschinen zur Getränkeherstellung	1000 EUR	53 696	55 874	60 076	16
2893 32 008	- für andere Maschinen der Nahrungs- und Genussmittelindustrie (z.B. für die Zuckerherstellungsindustrie)	1000 EUR	217 157	234 396	229 164	47
2893 33 000	Teile für Maschinen und Apparate zum Aufbereiten oder Verarbeiten von Tabak, a.n.g.	1000 EUR	77 797	95 620	72 613	11
2893 34 000	Teile für Maschinen zum Reinigen, Sortieren, Sieben, Mahlen oder zum Behandeln von Körnern- oder Hülsenfrüchten, Getreide u.ä.	1000 EUR	44 302	41 385	47 004	20
2894 11 000	Maschinen für die Textil- und Bekleidungsherstellung, die Ledererzeugung und -verarbeitung sowie die Herstellung von Schuhen Maschinen für die Spinnerei, Weberei, Strickerei und Wirkerei	St 1000 EUR	5 670 839 970	4 703 880 742	5 169 635 512	9
2894 12 000	Maschinen zum Düsenspinnen, Verstrecken, Texturieren oder Schneiden von synthetischen oder künstlichen Spinnstoffen; Maschinen zum Vor- oder Aufbereiten von Spinnstoffen	St 1000 EUR	12 390 556 600	11 282 572 920	645 175	12
2894 13 000	Webmaschinen	St 1000 EUR	868	1 049 148 054	.	4
2894 14 300	Wirk-, Strick-, Nähwirk-, Gimpen-, tüll-, Spitzen-, Stick-, Posamentier-, Flecht-, Netzknüpf- und Tuftingmaschinen - Rundwirk- und Rundstrickmaschinen	St 1000 EUR	2 041 113 981	1 947 118 466	2 245 133 810	4
2894 14 500	- Flachwirk-, Flachstrick-, Nähwirk- und Flachkettenmaschinen (einschl. Raschelmaschinen)	St 1000 EUR	426 819	388 079	367 825	4
2894 14 700	- Gimpen-, Tüll-, Spitzen-, Stick-, Posamentier-, Flecht-, Netzknüpf- und Tuftingmaschinen	St 1000 EUR	.	.	.	2

Melde-Nr.	Bezeichnung	Einheit	2013	2014	2015	2015 Anzahl der Unternehmen
1	2	3	4	5	6	7
2894 15 100	Schaft-, Jacquard- Kartenschlag-, Kartenbindemaschinen und andere Hilfsmaschinen und -apparate für Spinnerei-, Weberei-, Wirkerei- und Strickereimaschinen; Stoffdruckmaschinen	t	.	.	.	3
2894 15 300	- Schaft-, Jacquard- Kartenschlag-, Kartenbindemaschinen und andere Hilfsmaschinen und -apparate für Spinnerei-, Weberei-, Wirkerei- und Strickereimaschinen;	1000 EUR	.	.	.	
	- Maschinen zum Bedrucken von Spinnstoffen	St 1000 EUR	.	.	.	1
2894 21 100	Andere Maschinen und Apparate für das Textil- und Bekleidungs-gewerbe Maschinen und Apparate zum Herstellen oder Ausrüsten von Filz- oder Vliesstoffen; Maschinen und Apparate zum Waschen, Bleichen, Färben o.ä. Behandeln von Garnen u.ä. Spinnstoffwaren	t	6 369	6 292	7 686	7
2894 21 300	- Maschinen und Apparate zum Herstellen oder Ausrüsten von Filz oder Vliesstoffen (einschl. Maschinen und Apparate zum Herstellen von Filzhüten; Formen für die Hutmacherei)	1000 EUR	101 187	102 143	112 489	
2894 21 503	- Bügelmaschinen, Bügel- und Fixierpressen	St 1000 EUR	23 833 38 893	.	52 115	4
2894 21 505	- - zum Waschen oder Bleichen	St 1000 EUR	80 34 530	90 25 792	79 28 259	4
2894 21 701	- - zum Färben	St 1000 EUR	607 .	673 114 276	576 105 141	5
2894 21 707	- Maschinen und Apparate zum Auf- oder Abwickeln, Falten, Schneiden oder Auszacken von Geweben	t	.	1 371	.	11
2894 21 801	- - Maschinen zur Warenschau, zum Falten, zum Aufwickeln und Schneiden für die Textil-industrie	1000 EUR	15 810	17 698	21 920	
2894 21 809	- - Abwickel-, Lege- und Zuschneide-maschinen für die Bekleidungs-industrie	St 1000 EUR	2 931 30 682	3 311 34 838	3 346 34 916	7
2894 22 300	- Maschinen zum Herstellen von Linoleum oder anderem Fußbodenbelag durch Beschichten von Geweben oder anderen Unterlagen, zum Appretieren oder Ausrüsten; Maschinen zum Mangeln, Dämpfen, Formen, Entwässern	St 1000 EUR	3 188 154 771	3 219 150 706	3 685 186 090	10
2894 22 500	- - zum Appretieren oder Ausrüsten	St 1000 EUR	.	.	39	3
2894 22 701	- - Maschinen zum Herstellen von Linoleum oder anderem Fußbodenbelag durch Beschichten von Geweben oder anderen Unterlagen; Maschinen zum Mangeln, Dämpfen, Formen, Entwässern	St 1000 EUR	3 188 154 771	3 219 150 706	3 685 186 090	10
2894 22 703	Industriell-gewerbliche Wasch-maschinen für die chemische Reini-gung; Wäschetrockner mit einem Fassungsvermögen an Trockenwäsche von 10 kg oder mehr	St	2 824	3 002	3 422	7
2894 22 800	- Maschinen zum Waschen von Wäsche mit einem Fassungsvermögen an Trockenwäsche von mehr als 10	1000 EUR	85 910	88 639	98 308	
2894 23 000	- Maschinen für die chemische Reinigung	St 1000 EUR	.	.	.	1
2894 22 701	- Trockner für Garne, Gewebe oder andere Spinnstoffwaren mit einem Fassungsvermögen an Trocken-wäsche von mehr als 10 kg	St	.	300	130	3
2894 22 703	- - für die Textilindustrie	1000 EUR	44 383	46 254	44 445	
2894 22 703	- - für die Wäscherei und chemische Reinigung	St 1000 EUR	2 807 49 786	3 187 54 621	3 413 58 036	5
2894 23 000	Wäscheschleudern	St 1000 EUR	.	.	.	2

Melde-Nr.	Bezeichnung	Einheit	2013	2014	2015	2015 Anzahl der Unternehmen
1	2	3	4	5	6	7
	Nähautomaten und andere Nähmaschinen (ohne Haushaltsnähmaschinen)					
2894 24 303	- Nähautomaten	St	.	.	1 059	4
	- - Stichgruppen-Nähautomaten	1000 EUR	16 975	18 995	.	
2894 24 305	- - Nähautomaten mit automatischer Nähgutführung, mit selbsthergestelltem Oberteil	St	.	.	.	2
		1000 EUR	.	.	.	
2894 24 307	- - Nähautomaten mit automatischer Nähgutführung, zur Aufnahme eines bezogenen Oberteils vorgesehen	St	.	.	.	2
		1000 EUR	.	.	.	
	- Andere Nähmaschinen					
2894 24 503	- - Steppstichnähmaschinen	St	2 184	1 004	870	6
		1000 EUR	10 526	8 271	8 795	
2894 24 505	- - Liniennahtnähmaschinen (auch Zick-Zack-Nähmaschinen), Oberdecknaht-, Überwendling- und Sicherheitsnähmaschinen	St	674	985	1 009	4
		1000 EUR	4 230	4 997	4 733	
2894 24 507	- - Andere Kettenstichnähmaschinen	St	1 107	1 335	1 222	5
		1000 EUR	8 825	7 425	7 459	
2894 24 509	- - Andere Nähmaschinen und -apparate, a.n.g.	St	.	.	.	2
		1000 EUR	.	.	.	
	Maschinen und Apparate zum Aufbereiten, Gerben oder Bearbeiten von Häuten, Fellen oder Leder; zum Herstellen oder Instandsetzen von Schuhen oder Lederwaren (ohne Nähmaschinen)					
2894 30 300	- zum Aufbereiten, Gerben oder Bearbeiten von Häuten, Fellen oder Leder	St	.	.	.	1
		1000 EUR	.	.	.	
2894 30 500	- zum Herstellen oder Instandsetzen von Schuhen	St	911	808	721	8
		1000 EUR	10 132	11 255	12 546	
2894 30 700	- Andere Maschinen und Apparate zum Herstellen und Instandsetzen von Lederwaren	St	.	.	.	1
		1000 EUR	.	.	.	
2894 40 000	Haushaltsnähmaschinen	St	-	-	-	-
		1000 EUR	-	-	-	
	Teile und Zubehör für Maschinen für die Spinnerei, Weberei und für die sonstigen Herstellung von Stoffen und Bekleidung sowie für die Lederbearbeitung					
	Teile und Zubehör für Spinnerei- und Webereimaschinen					
	- für Spinnereimaschinen oder deren Hilfsmaschinen und -apparate (ohne Spindeln, Spindelflügel, Spinnringe und Ringläufer, Rotor-spinnaggregate und Teile dafür)					
2894 51 103	- - für Maschinen zum Düsenspinnen und Nachbehandeln von cellulosischen und synthetischen Fasern und Filamenten oder deren Hilfsmaschinen und -apparate	1000 EUR	238 089	238 672	232 200	17
2894 51 109	- - für andere Spinnereimaschinen oder deren Hilfsmaschinen oder -apparate	1000 EUR	111 030	108 290	127 940	26
2894 51 300	- Spindeln, Spindelflügel, Spinnringe und Ringläufer, Rotorspinnaggregate und Teile dafür (auch Auflösewalzen)	t	1 327	1 413	1 053	5
		1000 EUR	61 175	67 146	53 835	
	- Teile und Zubehör für Webmaschinen oder deren Hilfsmaschinen oder -apparate					
2894 51 503	- - Webschützen, Webeblätter, Weblitzen, Webschäfte	1000 EUR	6 772	6 994	6 083	4
2894 51 509	- - Andere Teile und Zubehör für Webmaschinen oder deren Hilfsmaschinen oder -apparate	1000 EUR	76 129	79 152	81 206	18
2894 51 700	- Teile und Zubehör für Wirk-, Strick-, Nähwirk-, Gimpen-, tüll-, Spitzen-, Stick-, Posamentier-, Flecht-, Netzwirk- und Tuftingmaschinen oder deren Hilfsmaschinen und -apparate	1000 EUR	409 807	415 113	399 640	31

Melde-Nr.	Bezeichnung	Einheit	2013	2014	2015	2015 Anzahl der Unternehmen
1	2	3	4	5	6	7
	Teile für andere Maschinen für die Textil- und Bekleidungsherstellung sowie für die Lederbearbeitung					
	- für Maschinen zum Waschen von Wäsche, auch mit Trockenvorrichtung					
2894 52 103	- - für Maschinen mit einem Fassungsvermögen an Trockenwäsche von 10 kg oder weniger	1000 EUR	27 295	37 464	32 905	5
2894 52 109	- - für andere Maschinen zum Waschen von Wäsche	1000 EUR	3 002	3 104	3 464	4
	- Teile und Zubehör für Maschinen und Apparate zum Waschen, Bleichen, Färben, Appretieren, Ausrüsten, Beschichten und Imprägnieren, Trocknen, Reinigen, Bügeln und Pressen					
2894 52 201	- - für Wäschetrockner mit einem Fassungsvermögen an Trockenwäsche von 10 kg oder weniger	1000 EUR	-	-	-	
2894 52 203	- - für andere Trockner für Garne, Gewebe und andere Spinnstoffwaren	1000 EUR	.	.	.	3
2894 52 205	- - für Maschinen und Apparate zum Waschen, Bleichen, Färben, Appretieren, Ausrüsten, Beschichten und zum Auf- und Abwickeln, Falten, Schneiden von Geweben	1000 EUR	81 595	83 482	86 251	15
2894 52 209	- - für andere Maschinen und Apparate	1000 EUR	42 268	44 740	43 384	13
	- Nähmaschinenadeln					
2894 52 303	- - für Haushaltsnähmaschinen	kg 1000 EUR	.	.	.	1
2894 52 309	- - für andere Nähmaschinen	kg 1000 EUR	.	.	.	2
2894 52 500	- Möbel, Sockel und Deckel für Nähmaschinen sowie Teile dafür	t 1000 EUR	-	-	-	-
2894 52 700	- Andere Nähmaschinenteile	1000 EUR	23 262	25 843	21 932	10
2894 52 800	- Teile für Maschinen und Apparate zum Herstellen und Instandsetzen von Leder, Schuhen und Lederwaren	1000 EUR	14 808	15 288	14 646	6
	Maschinen für die Papiererzeugung und -verarbeitung					
	Maschinen und Apparate zum Her- oder Fertigstellen, Be- oder Verarbeiten von Halbstoffen aus cellulosehaltigen Faserstoffen, Papier und Pappe; Teile dafür					
	- Maschinen und Apparate zum Herstellen von Halbstoff aus cellulosehaltigen Faserstoffen, Papier und Pappe und zum Fertigstellen von Papier oder Pappe					
2895 11 130	- - zum Herstellen von Halbstoff aus cellulosehaltigen Faserstoffen	St 1000 EUR	.	.	.	4
2895 11 150	- - zum Herstellen von Papier oder Pappe	St 1000 EUR	5 812	1 212	1 052	7
2895 11 170	- - zum Fertigstellen von Papier oder Pappe	St 1000 EUR	158	127	106	6
	- Kombinierte Rollenschneide- und -wickelmaschinen, Längs- und Querschneider, Schnellschneider für Papier oder Pappe					
2895 11 330	- - Kombinierte Rollenschneide- und -wickelmaschinen	St 1000 EUR	158	169	187	9
2895 11 350	- - Längs- und Querschneider	St 1000 EUR	74	67	54	9
2895 11 370	- - Schnellschneider	St 1000 EUR	.	.	.	2
2895 11 400	- Andere Schneidemaschinen für Papier oder Pappe	St 1000 EUR	11 297	985	1 062	8
			78 516	26 214	14 040	

3 Produktion nach Güterarten - Deutschland

Melde-Nr.	Bezeichnung	Einheit	2013	2014	2015	2015 Anzahl der Unternehmen
1	2	3	4	5	6	7
2895 11 500	- Maschinen zum Herstellen von Tüten, Beuteln, Säcken oder Briefumschlägen	St 1000 EUR	219 84 986	252 87 531	217 117 355	4
2895 11 600	- Maschinen zum Herstellen von Schachteln, Hülsen, Trommeln o.ä., nicht durch Formpressen hergestellten Behältnissen	St 1000 EUR	314 72 367	304 68 536	374 84 537	8
2895 11 700	- Maschinen zum Formpressen von Waren aus Papierhalbstoff, Papier oder Pappe	St 1000 EUR	.	.	.	2
2895 11 900	- Andere Maschinen und Apparate zum Be- und Verarbeiten von Papierhalbstoff, Papier oder Pappe	St 1000 EUR	14 532 160 005	12 446 184 874	12 794 164 891	26
2895 12 300	Teile für Maschinen und Apparate für die Papiererzeugung und -verarbeitung - zum Herstellen von Halbstoff aus cellulosehaltigen Faserstoffen	1000 EUR	10 790	2 133	1 806	5
2895 12 503	- zum Her- oder Fertigstellen von Papier oder Pappe - - zum Herstellen von Papier oder Pappe	1000 EUR	460 745	425 897	430 737	29
2895 12 505	- - zum Fertigstellen von Papier oder Pappe	1000 EUR	15 158	14 464	9 056	7
2895 12 701	- zum Be- oder Verarbeiten von Papierhalbstoff, Papier oder Pappe - - zum Schneiden	1000 EUR	63 190	67 872	61 054	18
2895 12 709	- - zum anderen Be- oder Verarbeiten von Papierhalbstoff, Papier oder Pappe	1000 EUR	108 628	141 708	141 419	45
2896 10 100	Maschinen für die Kunststoff- und Gummierzeugung und -verarbeitung - Spritzgießmaschinen	St 1000 EUR	6 350 831 099	6 964 906 216	7 460 1 038 679	11
2896 10 300	- Extruder	St 1000 EUR	4 429 922 283	4 245 1 004 138	4 308 1 097 795	39
2896 10 400	- Blasformmaschinen	St 1000 EUR	871 380 923	1 034 437 007	1 277 437 335	14
2896 10 500	- Vakuumform- und andere Warmformmaschinen	St 1000 EUR	3 447 218 467	3 618 229 251	4 175 274 632	10
2896 10 600	- Maschinen zum Formen oder Runderneuern von Luftreifen oder zum Formen von Luftschläuchen	St 1000 EUR	807 .	572 .	459 .	4
2896 10 730	- Andere Maschinen und Apparate zum Herstellen von Formteilen - - Pressen	St 1000 EUR	935 163 442	907 151 055	1 199 172 063	18
2896 10 750	- - Andere Maschinen und Apparate zum Herstellen von Formteilen (z.B. Rotations- und Schleudergießmaschinen)	St 1000 EUR	355 52 275	478 62 556	431 .	5
2896 10 820	- Maschinen zum Herstellen von Zellkunststoff oder Zellkautschuk - - für die Verarbeitung von Reaktionsharzen	St 1000 EUR	578 .	604 .	713 159 076	7
2896 10 840	- - Andere Maschinen zum Herstellen von Zellkunststoff oder Zellkautschuk (ohne solche für die Verarbeitung von Reaktionsharzen)	St 1000 EUR	777 380 751	378 285 101	368 298 073	7
2896 10 910	- Andere Maschinen und Apparate zum Be- und Verarbeiten von Kautschuk oder Kunststoffen - - Zerkleinerungsmaschinen	St 1000 EUR	2 240 100 064	2 694 99 895	2 515 97 613	10
2896 10 930	- - Mischer, Knetter, Rührwerke	St 1000 EUR	3 485 111 140	3 665 124 518	3 694 116 251	13
2896 10 950	- - Schneid-, Schäl-, Spalt- und Stanzmaschinen	St 1000 EUR	3 131 177 009	3 239 203 205	3 556 214 472	20
2896 10 971	- - Folgemaschinen und Nachfolgeeinrichtungen für Extruder und Kalander	St 1000 EUR	282 179 888	330 153 243	325 125 050	15

Melde-Nr.	Bezeichnung	Einheit	2013	2014	2015	2015 Anzahl der Unternehmen
1	2	3	4	5	6	7
2896 10 978	- - Andere Maschinen und Apparate zum Be- und Verarbeiten von Kautschuk oder Kunststoffen oder zum Herstellen von Waren aus diesem Material a.n.g.	St 1000 EUR	11 072 1 031 809	13 011 842 866	12 555 695 276	56
	Teile für Maschinen und Apparate zum Be- oder Verarbeiten von Kunststoffen und Kautschuk					
2896 20 001	- Schnecken	1000 EUR	72 411	75 093	75 363	19
2896 20 003	- Zylinder	1000 EUR	54 010	41 282	44 667	18
2896 20 009	- Andere Teile für Maschinen und Apparate zum Be- oder Verarbeiten von Kautschuk oder Kunststoffen oder zum Herstellen von Waren daraus	1000 EUR	1 284 603	1 374 836	1 460 858	212
	Maschinen für sonstige bestimmte Wirtschaftszweige					
	Druck- und Buchbindereimaschinen und -apparate					
	Buchbindereimaschinen und - apparate (einschl. Fadenheftmaschinen)					
2899 11 100	- Falzmaschinen	St 1000 EUR	3 243 77 716	2 740 85 244	2 127 86 330	6
2899 11 300	- Zusammentragmaschinen	St 1000 EUR	46 5 460	42 5 825	. .	3
2899 11 500	- Faden-, Draht- und Klammerheftmaschinen	St 1000 EUR	232 22 005	453 17 963	375 10 232	4
2899 11 700	- Klebebindemaschinen	St 1000 EUR	148 14 334	107 11 591	. .	2
2899 11 900	- Andere Buchbindereimaschinen und -apparate	St 1000 EUR	. 140 957	. 135 321	. 142 718	9
2899 12 000	Setzmaschinen; Maschinen zum Schriftgießen oder zum Zurichten oder Herstellen von Druckformen	St 1000 EUR	1 009 29 730	976 29 065	918 35 297	4
	Offsetdruckmaschinen und -apparate (ohne Büromaschinen)					
2899 13 300	- Rollenoffsetmaschinen und -apparate	St 1000 EUR	59 313 890	46 248 176	31 151 473	4
	- Bogenoffsetdruckmaschinen und -apparate					
2899 13 901	- - für ein Papierformat von 62 x 87 cm oder weniger	St 1000 EUR	3
2899 13 903	- - für ein Papierformat von mehr als 62 x 87 bis 80 x 110 cm	St 1000 EUR	680 865 368	556 752 762	584 803 929	4
2899 13 905	- - für ein Papierformat von mehr als 80 x 110 cm	St 1000 EUR	73 .	84 179 912	80 193 768	4
	Sonstige Druckmaschinen und -apparate (ohne Büromaschinen)					
2899 14 100	- Rollenhochdruckmaschinen und -apparate	St 1000 EUR	- -	- -	- -	-
2899 14 300	- Flexodruckmaschinen und -apparate	St 1000 EUR	433 310 574	482 327 889	642 362 062	9
2899 14 500	- Tiefdruckmaschinen und -Apparate	St 1000 EUR	1
2899 14 900	- Andere Druckmaschinen und -apparate (ohne Büromaschinen), z.B. Tintenstrahl Druckmaschinen	St 1000 EUR	14 603 354 035	13 987 344 941	18 537 304 654	24
	Maschinen und Apparate von der ausschließlich oder hauptsächlich zur Herstellung von Halbleiterbarren oder -scheiben (Wafers), Halbleiterbauelementen, integrierten elektronischen Schaltungen oder Flachbildschirmen verwendeten Art					
2899 20 200	- Maschinen, Apparate und Geräte zum Herstellen von Halbleiterbarren (bouls) oder Halbleiter-scheiben (wafers)	St 1000 EUR	2 261 137 883	505 131 528	557 106 728	11
2899 20 400	- Maschinen, Apparate und Geräte zum Herstellen von Halbleiterbauelementen oder elektronischen integrierten Schaltungen (ohne Ultraschallwerkzeugmaschinen)	St 1000 EUR	1 889 84 742	2 539 122 845	3 188 140 753	9

3 Produktion nach Güterarten - Deutschland

Melde-Nr.	Bezeichnung	Einheit	2013	2014	2015	2015 Anzahl der Unternehmen
1	2	3	4	5	6	7
2899 20 600	- Maschinen, Apparate und Geräte zum Herstellen von Flachbildschirmen	St 1000 EUR	- -	- -	- -	-
2899 31 303	Trockner für Holz, Papierhalbstoff, Papier oder Pappe und andere Trockner, für gewerbliche Zwecke - für Holz	St 1000 EUR	. 12 948	150 15 113	. .	3
2899 31 305	- für Papierhalbstoff, Papier oder Pappe	St 1000 EUR	182 17 892	. 13 892	169 13 519	3
2899 31 503	- für Nahrungs- und Genussmittel	St 1000 EUR	. .	. 26 163	. 28 173	6
2899 31 505	- für chemische Erzeugnisse und für Erzeugnisse aus Kunststoff oder Kautschuk	St 1000 EUR	2 667 125 996	2 802 129 883	2 916 132 435	9
2899 31 507	- für lackierte Erzeugnisse (ohne elektrisch beheizte Infrarot-trockenöfen), (z.B. Kammer- und Durchlauföfen)	St 1000 EUR	. 110 895	5
2899 31 509	- für andere Erzeugnisse, a.n.g.	St 1000 EUR	879 50 872	731 78 216	1 054 65 374	17
2899 32 000	Karusselle, Luftschaukeln, Schießbuden u.a. Geräte und Ausrüstungen für das Schaustellergewerbe	1000 EUR	.	95 614	102 866	8
2899 39 053	Montage und Handhabungstechnik, Maschinen für verschiedene chemische Zwecke, Bodenreinigungsmaschinen u.ä. Maschinen, Apparate und Geräte mit eigener Funktion a.n.g. - Maschinen zum Behandeln von Metallen (einschl. Spulenwickelmaschinen für elektronische Zwecke), a.n.g. - - zur Oberflächenvorbehandlung	St 1000 EUR	10 650 163 459	12 037 162 621	12 634 192 924	18
2899 39 055	- - zur Oberflächenbehandlung oder -veredlung	St 1000 EUR	. 375 945	24 326 361 284	26 304 310 895	34
2899 39 059	- - Andere Maschinen zum Behandeln von Metallen (z.B. Spulenwickelmaschinen für elektrotechnische Zwecke)	St 1000 EUR	3 190 62 456	3 217 58 510	2 709 58 624	13
2899 39 100	- Maschinen und Apparate für die Isotopentrennung und Teile dafür	St 1000 EUR	2
2899 39 151	- - für die pharmazeutische Industrie	St 1000 EUR	28 420 210 539	24 983 160 372	31 839 234 391	27
2899 39 153	- - für die chemische Industrie	St 1000 EUR	7 477 243 071	7 765 215 091	7 487 187 715	27
2899 39 159	- - für andere Industrien	St 1000 EUR	63 124 380 774	64 235 309 428	61 829 369 724	51
2899 39 200	- Maschinen zum Zusammenbauen von mit Glaskolben oder Glasröhren ausgestatteten elektrischen Lampen, Elektronenröhren oder Blitzlampen	St 1000 EUR	2
2899 39 250	- Schreitender hydraulischer Grubenausbau	St 1000 EUR	1
2899 39 300	- Maschinen zum Herstellen oder Warmbearbeiten von Glas oder Glaswaren	St 1000 EUR	5 062 74 291	6 056 92 675	7 365 88 541	11
2899 39 350	- - Mehrzweck-Industrieroboter, Zentralschmiersysteme	St 1000 EUR	26 056 926 452	28 095 981 428	27 567 938 488	26
2899 39 400	- - Zentralschmiersysteme	St 1000 EUR	377 886 224 499	413 347 233 848	399 333 237 202	10

Melde-Nr.	Bezeichnung	Einheit	2013	2014	2015	2015 Anzahl der Unternehmen
1	2	3	4	5	6	7
2899 39 450	- Maschinen, Apparate und Geräte für die Herstellung oder Reparatur von Masken und Retikeln (Maskenvorlagen), Zusammenbauen von Halbleiterbauelementen oder elektronisch integrierten Schaltungen, zum Heben, Fördern, Laden und Entladen von Halbleiterbarren (boules), Halbleiterscheiben (wafers) oder Halbleiterbauelementen, elektronischen integrierten Schaltungen und Flachbildschirmen	St 1000 EUR	. 31 271	. 38 815	. 39 723	8
2899 39 500	- Maschinen zum Herstellen von Bindfäden, Seilen, Tauen oder Kabeln	St 1000 EUR	631 68 146	1 304 84 633	1 327 72 284	10
2899 39 531	- Maschinen und Apparate für mineralische Stoffe, a.n.g. - - zum Herstellen von Gießformen aus Sand (auch Kernherstellungsmaschinen)	St 1000 EUR	76 69 689	81 70 449	64 42 681	6
2899 39 533	- - für die Baustoffindustrie	St 1000 EUR	1 153 196 325	1 131 285 423	1 181 757 330	17
2899 39 535	- - für bergmännisch gewonnene mineralische Stoffe	St 1000 EUR	110 33 211	. .	67 .	4
2899 39 539	- - für andere mineralische Stoffe	St 1000 EUR	. .	68 70 303	66 24 072	3
2899 39 552	- - - Andere Maschinen, Apparate und Geräte mit eigener Funktion (z.B. hydropneumatische Akkumulatoren usw.) - - für die automatisierte Montagetechnik - - - Montagemaschinen (mit manuellen Tätigkeiten im mechanisierten Montageablauf integriert)	St 1000 EUR	14 842 820 710	17 436 826 177	17 974 936 508	99
2899 39 553	- - - Montageautomaten (ohne manuelle Tätigkeiten im Montageablauf)	St 1000 EUR	8 598 1 049 296	10 451 1 109 415	11 419 1 171 632	72
2899 39 554	- - - Montagelinien (verkettete mechanisierte und/oder automatisierte Einzelmontage- bzw. Montagereboterstationen)	St 1000 EUR	8 997 1 505 127	7 074 1 804 720	6 130 1 613 393	86
2899 39 555	- - - Aufbaueinheiten (ständerlose Maschinen, die zur Ergänzung einer vorhandenen oder unter Verwendung eines Trägergestells bzw. einer Basiseinheit für den Grundaufbau von Montageeinrichtungen dienen), Kennzeichnungseinheiten zum Prägen, Signieren usw.	St 1000 EUR	9 955 74 538	14 718 66 044	19 124 72 627	16
2899 39 557	- - - für die automatisierte Handhabung - - - Handhabungsgeräte (Bewegungsachsen nicht frei programmierbar) für die automatische Zufuhr und Entnahme von Material, Werkstücken und Werkzeugen	St 1000 EUR	12 135 501 351	13 112 472 711	13 265 513 977	58
2899 39 558	- - - Manipulatoren (manuell gesteuerte Bewegungseinrichtungen, ferngesteuerte Manipulatoren)	St 1000 EUR	44 015 111 557	52 297 130 112	51 073 120 845	18
2899 39 559	- - - Greif- u. Spannvorrichtungen (z.B. Greif- u. Spannwerkzeuge, Werkstückaufnahmen u. -träger, Werkzeugaufnahmen und -wechseleinrichtungen für Handhabungsgeräte, Manipulatoren und Industrieroboter)	St 1000 EUR	531 216 380 414	953 429 350 493	1 008 906 383 993	38
2899 39 571	- - - für die anorganische Chemie	St 1000 EUR	2 615 119 011	2 720 132 130	2 568 .	7
2899 39 573	- - - für die organische Chemie	St 1000 EUR	404 32 546	394 32 325	328 37 137	6
2899 39 575	- - - für allgemeine chemische Zwecke	St 1000 EUR	16 918 516 380	17 395 775 452	17 126 323 608	35

3 Produktion nach Güterarten - Deutschland

Melde-Nr.	Bezeichnung	Einheit	2013	2014	2015	2015 Anzahl der Unternehmen
1	2	3	4	5	6	7
2899 39 576	- - - Bodenreinigungsmaschinen für gewerbliche Zwecke	St 1000 EUR	211 307 273 947	188 718 288 810	218 599 293 240	20
2899 39 579	- - - Andere Maschinen, Apparate und Geräte für zivile Zwecke	St 1000 EUR	8 415 268 2 741 318	7 985 343 2 900 240	7 789 349 3 041 898	341
2899 39 600	- Sonnenbänke, Sonnenhimmel u.ä. Bräunungsgeräte	St 1000 EUR	.	.	.	1
2899 39 651	- Startvorrichtungen für Luftfahrzeuge; Abbremsvorrichtungen für Schiffsdecks u.ä Landehilfen für Luftfahrzeuge, für zivile Zwecke; Teile dafür	kg 1000 EUR	- -	.	.	1
2899 39 700	- Auswuchtmaschinen	kg 1000 EUR	.	143 828	.	7
2899 39 750	- Glücksspieltische, automatische Kegelbahnen u.a. Gesellschaftsspiele, einschl. mechanisch betriebene Spiele (ausgenommen mit Münzen, Geldscheinen, Spielmarken o.ä. Waren betriebene Spiele, Billard-, Videospiele für Fernsehempfangsgeräte, Spielkarten sowie elektrische Auto-Rennspiele)	1000 EUR	22 229	.	.	3
2899 40 001	Teile und Zubehör für Buchbinderei-, Setz- und Druckmaschinen - Hilfsmaschinen und -apparate für Druckmaschinen	St 1000 EUR	34 459 186 452	37 894 188 456	36 308 197 391	18
2899 40 002	- Teile und Zubehör für Buchbindereimaschinen und -apparate	1000 EUR	73 022	71 926	70 246	20
2899 40 003	- Teile und Zubehör für Maschinen zum Setzen, Schriftgießen oder zum Zurichten oder Herstellen von Druckformen sowie für Druck- und Druckhilfsmaschinen und -apparate	1000 EUR	708 418	661 344	769 964	77
2899 51 000	Teile für Maschinen und Apparate von der ausschließlich oder hauptsächlich zur Herstellung von Halbleiterbarren oder -scheiben (Wafers), Halbleiterbauelementen, integrierten elektronischen Schaltungen oder Flachbildschirmen verwendeten Art sowie Teile für sonstige bestimmte Wirtschaftszweige	1000 EUR	363 554	354 239	382 731	55
2899 52 300	Teile für Maschinen für sonstige bestimmte Wirtschaftszweige, a.n.g. - Teile für Maschinen zum Zusammenbauen, Herstellen oder Warmbearbeiten von Glas oder Glaswaren	1000 EUR	220 227	199 677	233 887	23
2899 52 801	- Teile für andere Maschinen, Apparate und Geräte mit eigener Funktion für sonstige bestimmte Wirtschaftszweige - - für die Span- oder Faserplattenherstellung und Holz- oder Korkbehandlung	1000 EUR	70 383	67 899	76 358	15
2899 52 803	- - für den Straßen-, Hoch- oder Tiefbau oder für ähnliche Arbeiten, a.n.g.	1000 EUR	303 240	319 189	314 085	28
2899 52 805	- - für die chemische Industrie, a.n.g.	1000 EUR	255 359	248 258	275 083	53
2899 52 807	- - für die automatisierte Montagetechnik und Handhabung	1000 EUR	774 127	816 261	870 083	137
2899 52 808	- - für Maschinen für die Oberflächenvorbehandlung, -behandlung oder -veredlung von Metallen	1000 EUR	224 415	209 016	257 617	38
2899 52 809	- - für andere Maschinen, a.n.g.	1000 EUR	2 250 046	2 422 034	2 461 763	462
2899 99 000	Veredlung von Erzeugnissen dieser Güterabteilung	1000 EUR	278 703	248 050	232 575	110

Melde-Nr.	Bezeichnung	Einheit	2013	2014	2015	2015 Anzahl der Unternehmen	
1	2	3	4	5	6	7	
	Kraftwagen und Kraftwagenteile						
2910 11 000	Hubkolbenverbrennungsmotoren mit Fremdzündung, für Zugmaschinen, Kraftwagen, Fahrräder mit Hilfsmotor und andere nicht schienengebundene Landfahrzeuge (ohne Krafträder) mit einem Hubraum von 1 000 cm ³ oder weniger	St	*	.	.	1	
	darunter zum Absatz bestimmt	1000 EUR	.	.	.	1	
2910 12 001	Hubkolbenverbrennungsmotoren mit Fremdzündung, für Zugmaschinen, Kraftwagen, Fahrräder mit Hilfsmotor und andere nicht schienengebundene Landfahrzeuge (ohne Krafträder) mit einem Hubraum von mehr als 1 000 cm ³	St	*	.	.	5	
	- Rumpf- bzw. halbfertige Motoren	St	.	.	.	5	
	darunter zum Absatz bestimmt	1000 EUR	9 011	.	.		
2910 12 005	- fertige Motoren	St	*	3 360 077	3 340 179	3 394 422	11
	darunter zum Absatz bestimmt	1000 EUR	1 138 147	1 824 939	1 938 853	9	
2910 13 000	Kolbenverbrennungsmotoren mit Selbstzündung (Diesel- oder Halbdieselmotoren), für Zugmaschinen, Kraftwagen und andere nicht schienengebundene Landfahrzeuge	kW	*	275 777 885	277 406 996	297 899 710	8
	darunter zum Absatz bestimmt	St	*	2 406 526	2 301 595	2 396 859	8
		kW		36 414 895	33 046 204	28 421 173	5
		St		238 936	209 721	160 118	5
		1000 EUR	1 519 948	1 431 434	1 324 605		
2910 21 000	Personenkraftwagen und Wohnmobile, mit Hubkolbenverbrennungsmotor mit Fremdzündung, mit einem Hubraum von 1 500 cm ³ oder weniger	St		894 263	970 750	1 060 346	6
		1000 EUR	11 889 965	13 099 838	15 109 941		
2910 22 301	Personenkraftwagen und Wohnmobile, mit Hubkolbenverbrennungsmotor mit Fremdzündung, mit einem Hubraum von mehr als 1 500 cm ³	St		1 823 995	1 163 598	1 119 808	9
	- Personenkraftwagen, mit einem Hubraum von mehr als 1 500 cm ³ ; Wohnmobile mit einem Hubraum von mehr als 3 000 cm ³	1000 EUR	47 549 322	32 213 953	32 971 182		
2910 22 302	- - Personenkraftwagen mit einem Hubraum von mehr als 2 500 cm ³	St		897 566	761 411	685 022	11
		1000 EUR	41 913 968	35 095 478	32 316 552		
2910 22 305	- - Wohnmobile mit einem Hubraum von mehr als 3 000 cm ³	St		.	.	.	1
		1000 EUR	.	.	.		
2910 22 500	- Wohnmobile mit einem Hubraum von mehr als 1 500 cm ³ bis 3 000 cm ³	St		.	.	.	2
		1000 EUR	.	.	.		
2910 23 100	Personenkraftwagen und Wohnmobile, mit Kolbenverbrennungsmotor mit Selbstzündung (Diesel- oder Halbdieselmotor)	St		113 771	.	141 118	4
	- Personenkraftwagen, mit einem Hubraum von 1 500 cm ³ oder weniger	1000 EUR	1 556 181	.	.	2 008 981	
2910 23 303	- - mit einem Hubraum von mehr als 1 500 cm ³ bis 2 000 cm ³	St		2 048 888	2 021 683	2 103 399	8
		1000 EUR	45 578 418	45 920 549	50 129 488		
2910 23 305	- - mit einem Hubraum von mehr als 2 000 cm ³ bis 2 500 cm ³	St		.	.	.	1
		1000 EUR	.	.	.		
2910 23 400	- Personenkraftwagen mit einem Hubraum von mehr als 2 500 cm ³	St		.	.	280 903	6
		1000 EUR	.	.	11 202 058		
2910 23 530	- - mit einem Hubraum von mehr als 1 500 cm ³ bis 2 500 cm ³	St		27 038	28 045	35 935	12
		1000 EUR	970 104	1 077 660	1 372 744		
2910 23 550	- - mit einem Hubraum von mehr als 2 500 cm ³	St		9 177	9 512	9 998	14
		1000 EUR	581 396	591 289	642 437		
2910 24 000	Personenkraftwagen mit Elektro- sowie mit anderem Motor	St		.	.	73 256	5
		1000 EUR	.	.	1 741 668		
2910 30 000	Omnibusse mit Kolbenverbrennungsmotor sowie mit anderem Motor	St		.	.	.	2
		1000 EUR	.	.	.		

3 Produktion nach Güterarten - Deutschland

Melde-Nr.	Bezeichnung	Einheit	2013	2014	2015	2015 Anzahl der Unternehmen
1	2	3	4	5	6	7
2910 41 100	Lastkraftwagen mit Kolbenverbrennungsmotor, mit Selbstzündung (Diesel- oder Halbdieselmotor) - mit einem zulässigen Gesamtgewicht von 5 t oder weniger	St 1000 EUR	268 995 5 288 108	296 982 5 812 234	313 451 6 466 010	4
2910 41 300	- mit einem zulässigen Gesamtgewicht von mehr als 5 t bis 20 t	St 1000 EUR	.	.	.	3
2910 41 400	- mit einem zulässigen Gesamtgewicht von mehr als 20 t	St 1000 EUR	.	.	.	5
2910 42 000	Lastkraftwagen mit Kolbenverbrennungsmotor, mit Fremdzündung sowie mit anderem Motor	St 1000 EUR	.	.	.	2
2910 43 000	Sattel-Straßenzugmaschinen (ohne Zugkraftkarren)	St 1000 EUR	.	.	.	4
2910 44 000	Fahrgestelle für Zugmaschinen, Omnibusse, Personenkraftwagen, Lastkraftwagen, Kraftfahrzeuge zu besonderen Zwecken, mit Motor (ohne Fahrerhaus)	St 1000 EUR	.	.	.	2
2910 51 000	Kranwagen (Autokrane)	St 1000 EUR	2 443 2 453 700	2 494 2 432 032	2 474 2 391 009	4
2910 52 000	Schneespezialfahrzeuge (einschl. Motorschlitten); Spezialfahrzeuge zur Personenbeförderung auf Golfplätzen sowie ähnliche Fahrzeuge	St 1000 EUR	.	.	.	1
2910 59 300	Andere Kraftfahrzeuge zu besonderen Zwecken (ohne Kranwagen) - Feuerwehrwagen	St 1000 EUR	1 605 234 390	1 660 297 264	1 844 314 869	5
2910 59 500	- Betonmischwagen (LKW-Betonmischer)	St 1000 EUR	.	.	.	2
2910 59 901	- Andere Kraftfahrzeuge zu besonderen Zwecken (z.B. Kraftfahrzeuge mit Bohrturm zum Tiefbohren, Abschleppwagen, Straßenkehrwagen, Straßensprengwagen, Werkstattwagen, Wagen mit Röntgenanlage)	St 1000 EUR	3 281 527 087	3 584 608 474	4 349 883 014	29
2920 10 300	Karosserien (einschl. Fahrerhäuser) für Kraftfahrzeuge und Wohnmobilen - Karosserien für Personenkraftwagen und Wohnmobilen	St 1000 EUR	19 934 286 467	19 773 328 493	17 409 253 521	12
2920 10 501	- Karosserien oder Aufbauten (einschl. Fahrerhaus), für Einachsschlepper und Lastkraftwagen - - für Feuerwehrwagen	St 1000 EUR	2 662 312 372	3 330 360 281	2 932 323 112	19
2920 10 505	- - für Omnibusse	St 1000 EUR	1 878 102 461	.	.	3
2920 10 507	- - für Einachsschlepper u.a. Lastkraftwagen (ohne Tankwagenaufbauten)	St 1000 EUR	103 498 1 539 245	76 407 1 315 754	60 027 1 193 454	157
2920 10 509	- - Tankwagenaufbauten ohne Fahrgestell	St 1000 EUR	1 129 91 845	1 116 87 400	1 007 81 997	11
2920 21 001	Warenbehälter (Container) (einschl. solcher für Flüssigkeiten oder Gase, speziell für eine oder mehrere Beförderungsarten gebaut oder ausgestattet) - Wechselbehälter	St 1000 EUR	33 773 272 698	35 407 335 471	38 786 390 581	17
2920 21 007	- Abfallmulden	St 1000 EUR	10 484 55 139	10 151 64 649	11 824 61 746	16
2920 21 009	- Andere Container (z.B. Überseecontainer)	St 1000 EUR	23 199 105 204	26 300 91 619	19 760 66 869	16
2920 22 100	Wohnanhänger, zum Wohnen oder Campen - Wohnanhänger, faltbar; Wohnanhänger mit einem Gewicht von 750 kg oder weniger	St 1000 EUR	-	-	.	1
2920 22 301	- mit einem Gewicht von mehr als 750 kg bis 3 500 kg - - mit einem Gewicht von mehr als 750 kg bis 1 600 kg	St 1000 EUR	22 866 306 506	24 336 331 384	25 020 352 573	10

3 Produktion nach Güterarten - Deutschland

Melde-Nr.	Bezeichnung	Einheit	2013	2014	2015	2015 Anzahl der Unternehmen
1	2	3	4	5	6	7
2920 22 305	- - mit einem Gewicht von mehr als 1 600 kg bis 3 500 kg	St 1000 EUR	7 222 132 908	10 037 180 130	13 180 238 857	6
2920 22 500	- mit einem Gewicht von mehr als 3 500 kg	St 1000 EUR	.	.	.	1
	Andere Anhänger zum Befördern von Gütern (z.B. Anhänger m. Tankaufbau, Sattelanhänger, Verkaufsanhänger)					
	- Sattelanhänger zur Lastenbeförderung					
2920 23 001	- - einachsige	St 1000 EUR	650 16 930	651 18 589	662 20 445	19
2920 23 002	- - zweiachsige (ohne solche mit Spezialaufbauten)	St 1000 EUR	3 041 88 305	3 232 97 209	3 310 99 668	34
2920 23 003	- - drei- und mehrachsige (ohne solche mit Spezialaufbauten)	St 1000 EUR	60 402 1 630 888	66 464 1 772 687	70 324 1 865 535	32
2920 23 004	- - zweiachsige, mit Spezialaufbauten	St 1000 EUR	1 157 45 109	1 107 45 149	1 104 53 183	23
2920 23 005	- - drei- und mehrachsige, mit Spezialaufbauten	St 1000 EUR	16 708 759 393	16 466 761 165	18 200 861 384	26
2920 23 006	- - Andere einachsige Anhänger	St 1000 EUR	42 850 72 942	53 162 79 767	53 680 81 479	19
	- Andere Anhänger (einschl. Baustellenwagen als Anhänger)					
2920 23 008	- - Andere Anhänger für zivile Zwecke, mit einem zulässigen Gesamtgewicht von 10 t oder weniger	St 1000 EUR	93 391 215 186	101 767 232 562	105 301 239 496	34
2920 23 009	- - Andere Anhänger für zivile Zwecke, mit einem zulässigen Gesamtgewicht von mehr als 10 t	St 1000 EUR	9 842 425 807	10 170 418 552	11 203 445 733	53
	Teile für Anhänger (einschl. Sattelanhänger)					
2920 30 300	- Fahrgestelle	St 1000 EUR	70 189 166 333	79 617 178 018	. 151 119	21
2920 30 500	- Karosserien und Aufbauten	St 1000 EUR	.	.	.	36
2920 30 700	- Achsen	St 1000 EUR	438 606 .	493 350 .	516 853 .	4
2920 30 900	- Andere Teile	1000 EUR	719 288	710 800	721 696	59
	Umbau-, Zusammenbau-, Karosserie-, Montage- und Ausrüstungsarbeiten an Kraftfahrzeugen, Anhängern und Teilen für Anhänger					
2920 40 001	- an Kraftfahrzeugen (z.B. Lackieren von KFZ-Rohkarosserien, Tuning)	1000 EUR	384 412	436 504	444 316	58
2920 40 008	- an Anhängern für Kraftfahrzeuge sowie an Teilen für Anhänger	1000 EUR	32 623	30 977	43 925	16
2920 50 000	Innenausbau- und Ausrüstungsarbeiten an Wohnanhängern und Wohnmobilen	1000 EUR	.	27 175	39 207	11
	Zündkabelsätze und andere Kabelsätze für Beförderungsmittel					
2931 10 003	- für Kraftfahrzeuge	t 1000 EUR	28 973 394 252	30 213 410 617	31 474 449 641	35
2931 10 005	- für andere Beförderungsmittel	t 1000 EUR	5 282 125 326	5 573 138 691	7 160 156 244	15
	Zündkerzen, Magnetzündler, Lichtmagnetzündler, Schwungmagnetzündler, Zündverteiler, Zündspulen					
2931 21 300	- Zündkerzen	1000 St 1000 EUR	.	.	.	2
2931 21 500	- Magnetzündler; Lichtmagnetzündler; Schwungmagnetzündler	kg 1000 EUR	2 725 713 57 262	3 284 316 64 793	2 175 492 52 047	5
2931 21 700	- Zündverteiler Zündspulen	kg 1000 EUR	.	.	.	4
	Anlasser und Licht-Anlasser, andere Lichtmaschinen sowie andere Apparate und Vorrichtungen, für Verbrennungsmotoren					
2931 22 300	- Anlasser und Licht-Anlasser	kg 1000 EUR	.	.	7 444 207	4
2931 22 500	- Andere Lichtmaschinen	kg 1000 EUR	778 721 12 848	847 826 14 257	709 863 12 129	4
2931 22 700	- Andere Apparate und Vorrichtungen, für Verbrennungsmotoren	kg 1000 EUR	.	.	.	3

3 Produktion nach Güterarten - Deutschland

Melde-Nr.	Bezeichnung	Einheit	2013	2014	2015	2015 Anzahl der Unternehmen
1	2	3	4	5	6	7
2931 23 100	Elektrische Beleuchtungs- und Signalgeräte, Scheibenwischer u.ä., für Kraftfahrzeuge und Fahrräder - Beleuchtungs- und Sichtsignalgeräte für Fahrräder	St 1000 EUR	.	.	.	1
2931 23 300	- Diebstahlalarmanlagen für Kraftfahrzeuge	St 1000 EUR	2 532 011	5 223 444	.	2
2931 23 500	- Hörsignalgeräte für Kraftfahrzeuge oder Fahrräder	t 1000 EUR	.	1 240	1 198	4
2931 23 700	- Scheibenwischer, Scheibenentfroster und Vorrichtungen gegen das Beschlagen der Fensterscheiben	t 1000 EUR	3 226	6 298	6 147	3
2931 30 300	Teile für sonstige elektrische Ausrüstungen für Kraftfahrzeuge und Krafträder - für elektrische Zündapparate, Zündvorrichtungen und Anlasser, Lichtmaschinen, Lade- oder Rückstromschalter	1000 EUR	1 493 122	1 448 840	1 258 615	31
2931 30 800	- für elektrische Beleuchtungs- und Signalgeräte, Scheibenwischer, Scheibenentfroster und Vorrichtungen gegen das Beschlagen der Scheiben	1000 EUR	1 707 995	1 833 130	1 953 650	27
2932 10 000	Sitze für Kraftfahrzeuge	1000 St 1000 EUR	11 681 4 744 843	40 329 4 636 771	43 168 4 734 882	27
2932 20 300	Sicherheitsgurte, Airbags; andere Karosserieteile und anderes Karosseriezubehör, für Kraftwagen - Sicherheitsgurte	St 1000 EUR	57 155 803 337 984	54 404 953 188 117	.	5
2932 20 500	- Airbags, mit System zum Aufblasen, Teile dafür	1000 EUR	897 459	1 028 846	734 234	20
2932 20 900	- Andere Karosserieteile und anderes Karosseriezubehör (auch für Fahrerhäuser) (z.B. Anhängerkupplungen, Auspuffblenden und -kappen, Schmutzfänger, Autodachkoffer, Blenden für Armaturenbretter, Bordsteintaster, Dach-Windabweiser, Heckklappen und -spoiler)	1000 EUR	15 435 194	17 590 288	20 144 833	290
2932 30 100	Andere Teile und Zubehör, a.n.g., für Kraftfahrzeuge - Stoßstangen und Teile dafür	t 1000 EUR	146 597 1 442 607	183 602 2 187 156	187 931 2 291 447	14
2932 30 201	- Bremsbeläge, Servobremsen u.Teile für Bremsen (ohne nichtmontierte Bremsbeläge und -klötze)	t 1000 EUR	.	.	.	2
2932 30 205	- - Bremsbeläge, montiert	t 1000 EUR	353 167 4 591 150	358 456 4 473 092	375 367 4 886 471	39
2932 30 330	- - Servobremsen und Teile für Bremsen	St 1000 EUR	25 285 635 21 375 585 7 090 351	24 882 818 20 763 490 7 188 663	25 622 890 22 112 856 7 509 672	17 17
2932 30 361	- - Schaltgetriebe darunter zum Absatz bestimmt	St 1000 EUR	.	104 014 677	.	9 9
2932 30 365	- - Achsbrücken (Triebachsen) mit Ausgleichsgetriebe, auch mit anderen Kraftübertragungs- vorrichtungen	St 1000 EUR	1 719 786	1 951 999	2 054 583	22
2932 30 400	- - Tragachsen und Teile dafür	t 1000 EUR	169 581 750 045	192 672 842 762	202 820 893 637	25
2932 30 500	- Räder sowie Teile und Zubehör dafür	t 1000 EUR	534 444 1 301 582	496 541 1 266 465	517 041 1 367 116	9
2932 30 610	- Aufhängesysteme und Teile davon (einschl. Stoßdämpfer)	St 1000 EUR	28 597 505 1 169 411	37 829 155 1 240 811	37 637 626 1 260 779	13
2932 30 630	- Kühler, Auspufftöpfe und -rohre, Schaltkupplungen und Teile dafür, Lenkräder, Lenksäulen und Lenkgetriebe	St 1000 EUR	14 065 800 564 071	22 678 572 583 955	33 118 693 586 240	41
2932 30 630	- - Kühler	St 1000 EUR	114 291 063 2 750 204	130 291 019 2 597 422	141 358 056 2 648 733	

3 Produktion nach Güterarten - Deutschland

Melde-Nr.	Bezeichnung	Einheit	2013	2014	2015	2015 Anzahl der Unternehmen
1	2	3	4	5	6	7
2932 30 650	- - Schaltkupplungen und Teile dafür	1000 EUR	2 672 290	2 937 834	3 084 964	25
2932 30 670	- - Lenkräder, Lenksäulen und Lenkgetriebe	t	323 584	319 947	326 277	19
	- - Andere Teile und Zubehör	1000 EUR	3 218 764	3 443 994	3 390 288	
2932 30 902	- - Brennstoffbehälter	St	3 463 745	3 836 996	3 849 431	8
	- - Aufhängungen (ohne Stoßdämpfer)	1000 EUR	346 403	404 374	385 703	
2932 30 904	- - - Stabilisatoren	1000 EUR	.	.	.	2
2932 30 905	- - - Andere Aufhängungen (ohne Stoßdämpfer), z.B. Drehstabfedern	1000 EUR	100 586	103 511	110 151	10
2932 30 906	- - Übertragungsteile (ohne Getriebe, Achsbrücken u.ä.)	1000 EUR	1 778 064	1 956 573	2 002 299	30
	- - - Andere Teile und Zubehör, a.n.g.	1000 EUR				
2932 30 908	- - - Autoheizungen	1000 EUR	902 042	916 856	892 963	10
2932 30 909	- - - Andere Teile und Zubehör, a.n.g. (z.B. Torsionsstabfedern, Schaltgetriebeteile, Radzylindergehäuse, Luftfederungssysteme, Doppelbedienungen für Fahrschulen, Drehkränze für Gelenkbusse)	1000 EUR	11 354 089	12 097 092	16 131 688	259
2932 91 000	Montage von kompletten Bausätzen für Kraftwagen innerhalb des Produktionsprozesses	1000 EUR	.	.	160 146	5
2932 92 001	Montage von Baugruppen für Kraftwagen innerhalb des Produktionsprozesses (aus nicht selbsthergestellten Teilen der Gütergruppe 293)	1000 EUR	381 062	498 248	632 651	9
2932 92 002	Montage von Teilen und Zubehör für Kraftfahrzeuge, a.n.g.	1000 EUR	1 508 547	1 520 620	1 707 645	48
2999 99 000	Veredlung von Erzeugnissen dieser Güterabteilung	1000 EUR	462 752	531 916	487 597	30

3 Produktion nach Güterarten - Deutschland

Melde-Nr.	Bezeichnung	Einheit	2013	2014	2015	2015 Anzahl der Unternehmen
1	2	3	4	5	6	7
	Sonstige Fahrzeuge					
3011 21 300	Fahrgast-, Kreuzfahrt-, Fährschiffe u.ä. Wasserfahrzeuge, hauptsächlich zur Personenbeförderung - Kreuzfahrt-, Ausflugschiffe u.ä. Wasserfahrzeuge zur Personenbeförderung	BRZ St 1000 EUR	. 16 .	. 21 .	. 20 .	4 4
3011 21 500	- Fährschiffe jeder Art	BRZ St 1000 EUR	25 131 3 121 176	3 3
3011 22 100	Tankschiffe für den Transport von Rohöl, Ölprodukten, Chemikalien und Flüssiggas - Rohöltanker	BRZ St 1000 EUR	- - -	- - -	- - -	- -
3011 22 300	- Ölproduktentanker	BRZ St 1000 EUR	. . .	- - -	- - -	- -
3011 22 500	- Chemikalientanker	BRZ St 1000 EUR	- - -	- - -	- - -	- -
3011 22 700	- Flüssiggastanker	BRZ St 1000 EUR	. . .	- - -	- - -	- -
3011 23 000	Kühlschiffe (ohne Tankschiffe)	BRZ St 1000 EUR	- - -	- - -	- - -	- -
3011 24 100	Trockengüterschiffe - Massengutfrachtschiffe (einschl. kombinierter Massengutfrachter, z.B. Erz-/Ölfrachter)	BRZ St 1000 EUR	1 1
3011 24 300	- Stückgutfrachtschiffe	BRZ St 1000 EUR	. . .	- - -	- - -	- -
3011 24 500	- Vollcontainerschiffe	BRZ St 1000 EUR	- - -	- - -	- - -	- -
3011 24 700	- RoRo-Frachtschiffe	BRZ St 1000 EUR	- - -	- - -	- - -	- -
3011 24 900	- Andere Trockengüterschiffe	BRZ St 1000 EUR	- - -	- - -	- - -	- -
3011 31 300	Fischereifahrzeuge; Fabriksschiffe und andere Schiffe für das Verarbeiten oder Konservieren von Fischereierzeugnissen - Fischereifahrzeuge	1000 EUR	1
3011 31 500	- Fabriksschiffe und andere Schiffe für das Verarbeiten oder Konservieren von Fischereierzeugnissen	1000 EUR	-	-	-	
3011 32 000	Schlepper und Schubschiffe	1000 EUR	1
3011 33 300	Schwimmbagger, Feuerschiffe, Feuerlöschschiffe, Schwimmkrane und andere Wasserfahrzeuge, bei denen das Fahren von untergeordneter Bedeutung ist - Schwimmbagger	1000 EUR	1
3011 33 500	- Andere nicht für Frachtzwecke gebaute Wasserfahrzeuge	1000 EUR	47 677	172 950	79 204	7
3011 35 000	Schiffssegmente	1000 EUR	105 884	.	214 474	9
3011 40 300	Offshore-Wasserfahrzeuge und deren Infrastruktur - Offshore-Wasserfahrzeuge	BRZ 1000 EUR	1
3011 40 500	- Offshore-Infrastrukturen, z.B. Bohr- und Förderplattformen	BRZ 1000 EUR	. .	- -	. .	1
3011 50 000	Andere schwimmende Vorrichtungen (einschl. Flöße, Schwimm tanks, Senkkästen, Festmachetonnen, Anlegestellen, Bojen und schwimmende Baken)	St 1000 EUR	2

Melde-Nr.	Bezeichnung	Einheit	2013	2014	2015	2015 Anzahl der Unternehmen
1	2	3	4	5	6	7
3011 91 001	Um- und Ausbau an Schiffen, Bohr- oder Förderplattformen und schwimmenden Vorrichtungen	1000 EUR	.	96 853	28 375	9
	Ausrüstungsarbeiten an Schiffen, Bohr- oder Förderplattformen und schwimmenden Vorrichtungen (z.B. Innenausbau, Elektroarbeiten, Schiffsanstreicherei, Klimaanlageeinbau)					
3011 92 001	- Innenausbauarbeiten an Schiffen, anderen Wasserfahrzeugen und schwimmenden Vorrichtungen für zivile Zwecke	1000 EUR	135 997	137 372	151 336	19
3011 92 008	- Andere Ausrüstungsarbeiten an Schiffen, anderen Wasserfahrzeugen und schwimmenden Vorrichtungen (z.B. Elektroarbeiten, Schiffsanstreicherei, Klimaanlageeinbau) für zivile Zwecke	1000 EUR	56 490	87 011	78 796	15
3012 11 000	Segelboote, auch mit Hilfsmotor (außer aufblasbaren Segelbooten), für Sport oder Freizeit	St 1000 EUR	.	.	.	3
3012 12 000	Aufblasbare Boote	St 1000 EUR	.	.	.	1
	Ruderboote, Kanus u.a. Vergnügungs- und Sportboote					
3012 19 300	- Motorboote und Motorjachten, zu Sport- oder Vergnügungszwecken, mit Innenmotor	St 1000 EUR	428	409	480	12
3012 19 700	- Ruderboote, Kanus u.a. Vergnügungs- oder Sportboote a.n.g.	St 1000 EUR	6 410	6 113	5 566	8
			132 292	109 552	116 374	
3020 11 000	Elektrische Lokomotiven mit Stromspeisung aus dem Stromnetz	St 1000 EUR	83	114	184	3
			293 915	.	552 610	
3020 12 000	Dieselelektrische Lokomotiven	St 1000 EUR	.	.	80	3
			.	.	177 720	
3020 13 000	Elektrische Lokomotiven mit Stromspeisung aus Akkumulatoren; andere Lokomotiven, Lokomotivtender	St 1000 EUR	146	.	.	2
			71 935	38 996	.	
3020 20 000	Triebwagen und Schienenbusse (ohne Schienenfahrzeuge zur Gleisunterhaltung u.a. Bahndienstfahrzeuge)	St 1000 EUR	1 332	1 846	1 091	6
			2 132 037	3 560 272	2 197 891	
3020 31 000	Schienenfahrzeuge zur Gleisunterhaltung u.a. Bahndienstfahrzeuge, auch selbstfahrend (z.B. Gerätewagen u.ä., Messwagen und Draisinen)	St 1000 EUR	22	49	69	4
			.	.	.	
3020 32 000	Personenwagen ohne Eigenantrieb, Gepäckwagen, Postwagen u.a. schienenengebundene Spezialwagen (ohne Schienenfahrzeuge zur Gleisunterhaltung)	St 1000 EUR	-	.	.	1
			-	.	.	
3020 33 000	Schienenengebundene Güterwagen ohne Eigenantrieb	St 1000 EUR	973	1 022	1 263	6
	Teile für Schienenfahrzeuge; ortsfestes Gleismaterial u. Teile dafür; mechanische (auch elektromechanische) Signal-, Sicherungs-, Überwachungs- oder Steuergeräte für Schienenwege, Straßen, Parkplätze oder Parkhäuser, Hafenanlagen oder Flughäfen		83 958	107 076	135 466	
	- Teile für Schienenfahrzeuge (z.B. Drehgestelle, Lenkgestelle, Achsen und Räder; Bremsvorrichtungen; Zughaken und andere Kupplungsvorrichtungen, Puffer, Teile dafür)					
3020 40 301	- - Druckluftbremsvorrichtungen für Schienenfahrzeuge und Teile dafür	1000 EUR	810 702	1 103 432	.	6
3020 40 309	- - Andere Teile für Schienenfahrzeuge (z.B. Drehgestelle, Lenkgestelle, Achsen und Räder; Zughaken u.a. Kupplungsvorrichtungen, Puffer)	1000 EUR	1 023 046	1 189 657	1 226 353	66
3020 40 500	- Mechanische (auch elektromechanische) Signal-, Sicherungs-, Überwachungs- oder Steuergeräte für Schienenwege, Straßen, Binnenwasserstraßen, Parkplätze oder Parkhäuser, Hafenanlagen oder Flughäfen	kg 1000 EUR	.	.	694 269	4
			5 062	5 788	9 278	

Melde-Nr.	Bezeichnung	Einheit	2013	2014	2015	2015 Anzahl der Unternehmen
1	2	3	4	5	6	7
3020 40 701	- Ortsfestes Gleismaterial und Geräte für Schienenwege; Teile für ortsfestes Gleismaterial, mechanisch (auch elektromechanisch) Signal-, Sicherungs-, Überwachungs- oder Steuergeräte für Schienenwege, Straßen, Binnenwasserstraßen, Parkplätze u.ä., Hafenanlagen oder Flughäfen	kg	51 794 342	68 301 824	88 482 775	11
3020 40 708	- - Ortsfestes Gleismaterial und Geräte für Schienenwege (z.B. zusammengesetzte Gleise, Drehscheiben, Prellböcke, Lademaße)	1000 EUR	62 296	69 358	98 502	
3020 91 001	Umbau, Innenausbau und Ausrüstung (Komplettierung) von Schienenfahrzeugen - Umbau von Schienenfahrzeugen	1000 EUR	17 261	21 572	29 696	9
3020 91 005	- Innenausbau und Ausrüstung (Komplettierung) von Schienenfahrzeugen	1000 EUR	176 437	222 856	187 785	14
3030 11 001	Motoren und Triebwerke für Luft- und Raumfahrzeuge; Bodengeräte für die Flugausbildung, Teile dafür Kolbenverbrennungsmotoren mit Fremdzündung für zivile und halböffentliche Luftfahrzeuge darunter zum Absatz bestimmt	St 1000 EUR	* -	- -	- -	- -
3030 12 001	Turbo-Strahltriebwerke, Turbo-Propellertriebwerke für zivile und halböffentliche Luftfahrzeuge darunter zum Absatz bestimmt	St 1000 EUR	*	1 1
3030 13 001	Strahltriebwerke (ohne Turbo-Strahltriebwerke) für zivile und halböffentliche Luftfahrzeuge darunter zum Absatz bestimmt	St 1000 EUR	* -	- -	- -	- -
3030 14 001	Bodengeräte zur zivilen Flugausbildung und Teile dafür	kg 1000 EUR	2
3030 15 000	Teile für Kolbenverbrennungsmotoren mit Fremdzündung, für Luftfahrzeuge	1000 EUR	-	-	-	
3030 16 000	Teile für Turbo-Strahltriebwerke oder Turbo-Propellertriebwerke	1000 EUR	2 523 491	2 625 042	3 114 423	7
3030 20 000	Segelflugzeuge, Hanggleiter, Ballone, Luftschiffe u.a. nicht für maschinellen Antrieb bestimmte Luftfahrzeuge	St 1000 EUR	92 14 982	92 12 863	98 14 394	7
3030 31 001	Hubschrauber u. Starrflügelflugzeuge Zivile und halböffentliche Hubschrauber	St 1000 EUR	. .	534 .	894 .	4
3030 32 001	Zivile und halböffentliche Starrflügelflugzeuge u.a. Luftfahrzeuge - mit einem Leergewicht von 2 000 kg oder weniger	St 1000 EUR	206 85 174	190 62 950	170 115 145	5
3030 33 001	- mit einem Leergewicht von mehr als 2 000 kg bis 15 000 kg	St 1000 EUR	1
3030 34 001	- mit einem Leergewicht von mehr als 15 000 kg	St 1000 EUR	- -	- -	- -	-
3030 40 001	Raumfahrzeuge (einschl. Satelliten) und Trägerraketen für Raumfahrzeuge, für zivile Zwecke	kg 1000 EUR	- -	- -	- -	-
3030 50 100	Teile für Luftfahrzeuge und Raumfahrzeuge für zivile Zwecke - Sitze für Luftfahrzeuge, Teile dafür	1000 St 1000 EUR	73 276 503	72 225 998	112 311 379	7
3030 50 300	- Propeller und Rotoren, Teile dafür	kg 1000 EUR	2
3030 50 500	- Fahrgestelle und Teile dafür	kg 1000 EUR	. .	. 40 551	. 40 136	4

3 Produktion nach Güterarten - Deutschland

Melde-Nr.	Bezeichnung	Einheit	2013	2014	2015	2015 Anzahl der Unternehmen
1	2	3	4	5	6	7
3030 50 901	- Andere Teile für Luft- und Raumfahrzeuge	1000 EUR	12 571 220	13 119 390	15 188 099	71
3030 60 300	Überholungs- und Umbauarbeiten an Luftfahrzeugen sowie an Motoren und Triebwerken dafür - von Luftfahrzeugmotoren und -triebwerken	1000 EUR	.	.	.	3
3030 60 500	- von Hubschraubern	1000 EUR	-	-	-	
3030 60 700	- von Flugzeugen	1000 EUR	103 268	103 089	78 279	9
3091 11 000	Krafträder und Fahrräder mit Hilfsmotor, mit Hubkolbenverbrennungsmotor mit einem Hubraum von 50 cm ³ oder weniger	St 1000 EUR	- -	- -	- -	-
3091 12 000	Krafträder mit Hubkolbenverbrennungsmotor mit einem Hubraum von mehr als 50 cm ³ , auch mit Beiwagen	St 1000 EUR	1
3091 13 000	Andere Krafträder; Beiwagen	St 1000 EUR	158 106 172 145	. .	196 274 253 139	9
3091 20 300	Teile und Zubehör für Krafträder und Beiwagen - Sättel für Krafträder (einschl. Mopeds)	St 1000 EUR	- -	- -	- -	-
3091 20 900	- Andere Teile und Zubehör für Krafträder (einschl. Mopeds)	1000 EUR	314 229	348 828	362 802	14
3091 31 000	Hubkolbenverbrennungsmotoren mit Fremdzündung für Krafträder, mit einem Hubraum von 1 000 cm ³ oder weniger darunter zum Absatz bestimmt	St St 1000 EUR	* - -	- - -	- - -	- -
3091 32 001	Hubkolbenverbrennungsmotoren mit Fremdzündung für Krafträder, mit einem Hubraum von mehr als 1 000 cm ³ - Rumpf- bzw. halbfertige Motoren darunter zum Absatz bestimmt	St St 1000 EUR	* - -	- - -	- - -	- -
3091 32 005	- fertige Motoren darunter zum Absatz bestimmt	St St 1000 EUR	* - -	- - -	- - -	- -
3092 10 300	Zweiräder u.a. Fahrräder (einschl. Lastendreirädern), ohne Motor - Zweiräder u.a. Fahrräder (einschl. Lastendreirädern), ohne Kugellager	St 1000 EUR	2
3092 10 502	- Zweiräder u.a. Fahrräder (einschl. Lastendreirädern), mit Kugellager - - Mountain Bikes (einschl. All-Terrain-Bikes)	St 1000 EUR	248 258 66 667	268 005 76 826	595 716 100 139	8
3092 10 504	- - Touren-Räder	St 1000 EUR	77 569 19 478	66 688 23 258	118 341 44 158	7
3092 10 505	- - Sport-Räder	St 1000 EUR	104 423 62 419	156 556 74 834	183 758 121 989	7
3092 10 509	- - Andere Räder	St 1000 EUR	556 344 185 695	442 136 148 221	264 021 90 141	9
3092 20 300	Rollstühle u.a. Fahrzeuge für Kranke und Körperbehinderte - ohne Vorrichtung zur mechanischen Fortbewegung	St 1000 EUR	75 487 63 240	88 138 69 335	99 620 77 779	6
3092 20 900	- mit Motor oder anderer Vorrichtung zur mechanischen Fortbewegung	St 1000 EUR	34 700 67 296	39 544 81 344	42 664 85 437	9
3092 30 100	Teile und Zubehör für Zweiräder u.a. Fahrräder, ohne Motor, sowie für Rollstühle u.a. Fahrzeuge für Behinderte - Rahmen und Gabeln, für Fahrräder	St 1000 EUR	4
3092 30 300	- Teile für Fahrradrahmen und -gabeln; Freilaufzahnkränze; teile für Bremsen (einschl. Bremsnaben), Pedale, Tretlager, Lenker, Gepäckträger, Ketten-schaltungen u.a. Fahrradteile	1000 EUR	62 466	62 839	64 880	12

3 Produktion nach Güterarten - Deutschland

Melde-Nr.	Bezeichnung	Einheit	2013	2014	2015	2015 Anzahl der Unternehmen
1	2	3	4	5	6	7
3092 30 700	- Teile und Zubehör für Rollstühle u.a. Fahrzeuge für Kranke und Körperbehinderte	1000 EUR	94 441	111 716	118 312	19
3092 30 900	- Andere Teile und Zubehör für Zweiräder u.a. Fahrräder, ohne Motor, z.B. Felgen, Speichen, Sättel, Lenker	1000 EUR	60 805	63 259	67 913	12
3092 40 300	Kinderwagen und Teile dafür - Kinderwagen	St 1000 EUR	132 576 39 291	133 999 38 286	133 519 40 081	4
3092 40 500	- Teile für Kinderwagen	1000 EUR	6 469	7 064	6 647	4
3099 10 001	Fahrzeuge, a.n.g. (z.B. Schubkarren, einrädri- ge Handtransportfahrzeuge, Gespannfahrzeuge für Tiere) - Einrädri-ge Handtransportgeräte (z.B. Schubkarren)	St 1000 EUR	. 8 221	172 846 9 328	148 142 8 069	3
3099 10 003	- Zweirädri-ge Handtransportgeräte (z.B. Sack-, Stech- und Fasskarren)	St 1000 EUR	267 977 15 063	267 265 15 973	297 408 16 987	13
3099 10 004	- Drei- und mehrrädri-ge Handtransportgeräte bis 1 t Traglast	St 1000 EUR	1 227 684 186 524	1 179 757 184 258	1 168 094 192 444	28
3099 10 009	- Andere Fahrzeuge (z.B. drei- und mehrrädri-ge Handtransportgeräte über 1 t Traglast, Kutschen, Sulkis u.a. Gespannfahrzeuge für Tiere)	St 1000 EUR	11 665 3 157	12 741 3 579	14 245 3 906	6
3099 99 000	Veredlung von Erzeugnissen dieser Güterabteilung	1000 EUR	.	.	.	5

3 Produktion nach Güterarten - Deutschland

Melde-Nr.	Bezeichnung	Einheit	2013	2014	2015	2015 Anzahl der Unternehmen
1	2	3	4	5	6	7
	Möbel					
	Sitzmöbel und Teile dafür; Teile für Möbel					
	Sitzmöbel und Teile dafür					
	Sitzmöbel, vorwiegend mit Gestell aus Metall					
	- Drehstühle mit verstellbarer Sitzhöhe					
3100 11 550	- - gepolstert, mit Rückenlehne und mit Rollen oder Gleitern	St 1000 EUR	1 712 440 349 659	1 718 265 352 713	1 797 403 373 598	33
3100 11 590	- - Andere Drehstühle mit verstellbarer Sitzhöhe	St 1000 EUR	.	.	.	9
	- Gepolsterte Sitzmöbel, mit Gestell aus Metall					
3100 11 705	- - für Büros	St 1000 EUR	1 114 737 147 342	1 115 896 141 478	1 201 818 156 956	23
3100 11 709	- - Andere gepolsterte Sitzmöbel, mit Gestell aus Metall	St 1000 EUR	1 413 595 76 896	1 459 221 78 233	1 534 953 84 303	27
	- Nicht gepolsterte Sitzmöbel, mit Gestell aus Metall					
3100 11 903	- - Schulsitzmöbel (ohne Reihengestühl)	St 1000 EUR	1 230 126 49 190	1 155 017 46 554	1 238 705 49 782	10
3100 11 909	- - Andere Sitzmöbel, mit Gestell aus Metall	St 1000 EUR	1 500 900 139 209	1 501 397 151 792	1 489 311 160 930	43
	Sitzmöbel, vorwiegend mit Gestell aus Holz, Stuhlrohr, Korbweiden, Bambus o.ä. Stoffen					
3100 12 100	- In Liegen umwandelbare Sitzmöbel (ohne Gartenmöbel und Campingausstattungen)	St 1000 EUR	949 574 399 862	861 047 359 286	858 268 337 049	39
3100 12 300	- Sitzmöbel aus Stuhlrohr, Korbweiden, Bambus o.ä. Stoffen	St 1000 EUR	.	.	.	2
	- Gepolsterte Sitzmöbel, mit Gestell aus Holz					
3100 12 501	- - für Büros	St 1000 EUR	.	.	.	4
3100 12 503	- - Sessel (auch einsitzige gepolsterte Anbauelemente)	St 1000 EUR	1 142 367 511 772	1 113 336 497 315	1 128 396 510 913	58
3100 12 509	- - Andere gepolsterte Sitzmöbel, mit Gestell aus Holz (ohne Sessel)	St 1000 EUR	778 898 294 086	787 921 307 860	756 671 311 807	65
	- Nicht gepolsterte Sitzmöbel, mit Gestell aus Holz					
3100 12 905	- - Gartenstühle und Gartenbänke	St 1000 EUR	59 093 3 011	14 059 2 101	17 893 2 668	5
3100 12 907	- - Schulsitzmöbel (ohne Reihengestühl)	St 1000 EUR	.	.	.	2
3100 12 909	- - Andere nicht gepolsterte Sitzmöbel, mit Gestell aus Holz	St 1000 EUR	107 340 14 842	95 391 13 974	83 302 12 327	36
3100 13 000	Gartenmöbel aus Kunststoff, andere Sitzmöbel, a.n.g.	St 1000 EUR	.	.	.	4
	Teile für Sitzmöbel					
3100 14 001	- aus Holz	1000 EUR	60 740	56 665	57 648	42
3100 14 003	- aus Metall	1000 EUR	394 150	432 930	475 014	26
3100 14 405	- aus Kunststoff	1000 EUR	351 385	353 374	355 060	32
3100 14 409	- aus anderen Stoffen	1000 EUR	112 641	120 244	126 836	21
	Teile für Möbel (ohne solche für Sitzmöbel)					
3100 20 300	- aus Metall	1000 EUR	475 135	507 746	559 381	75
3100 20 500	- aus Holz	1000 EUR	827 448	915 880	940 420	154
	- aus anderen Stoffen					
3100 20 905	- - aus Kunststoff	1000 EUR	267 927	280 044	280 950	47
3100 20 909	- - aus anderen Stoffen	1000 EUR	35 399	30 121	33 350	15
3100 91 000	Polsterung von Sitzmöbeln	1000 EUR	33 311	36 344	43 741	21
	Büromöbel, Ladenmöbel aus Holz					
	Büromöbel aus Metall und Holz;					
	Ladenmöbel aus Holz					
	Büromöbel aus Metall					
3101 11 100	- Zeichentische	St 1000 EUR	- -	- -	- -	-

3 Produktion nach Güterarten - Deutschland

Melde-Nr.	Bezeichnung	Einheit	2013	2014	2015	2015 Anzahl der Unternehmen
1	2	3	4	5	6	7
3101 11 401	- Metallbüromöbel mit einer Höhe von 80 cm oder weniger - - Metallschreibtische	St 1000 EUR	258 224 89 485	270 840 95 480	289 233 96 484	16
3101 11 403	- - Andere Metalltische	St 1000 EUR	215 791 32 425	207 400 33 583	182 425 33 690	13
3101 11 409	- - Regale und andere Möbel	St 1000 EUR	400 418 15 452	365 436 15 059	437 399 18 850	14
3101 11 703	- Metallmöbel mit einer Höhe von mehr als 80 cm - - Metallschränke mit Türen oder Rollläden	St 1000 EUR	213 679 89 267	198 228 108 718	228 592 122 648	13
3101 11 705	- - Karteischränke u.a. Schränke mit Schubladen	St 1000 EUR	68 279 27 547	72 623 29 609	80 533 33 713	6
3101 11 709	- - Andere Metallmöbel für Büros, mit einer Höhe von mehr als 80 cm (einschl. raumteilende Möbelemente)	St 1000 EUR	493 225 187 840	395 750 149 873	432 838 164 988	15
3101 12 001	Holzmöbel für Büros - Holzschreibtische mit einer Höhe von 80 cm oder weniger	St 1000 EUR	1 546 853 339 868	1 545 402 350 204	1 608 276 385 059	79
3101 12 003	- Andere Holztische, mit einer Höhe von 80 cm oder weniger	St 1000 EUR	232 704 56 622	229 006 61 514	244 530 66 111	36
3101 12 004	- Holzschränke, Regale u.a. Holzmöbel für Büros, mit einer Höhe von 80 cm oder weniger	St 1000 EUR	1 479 892 185 946	1 852 828 205 587	1 900 230 218 493	59
3101 12 006	- Andere Holzmöbel für Büros mit einer Höhe von mehr als 80 cm - - Raumteilende Möbelemente (kombinierte Systemschränkelemente)	St 1000 EUR	311 545 60 688	294 160 62 181	238 899 60 686	52
3101 12 007	- - Holzschränke und -regale	St 1000 EUR	1 069 749 228 425	1 014 630 222 487	1 061 925 238 151	73
3101 12 008	- - Andere kombinierbare Elemente	St 1000 EUR	65 972 17 464	62 872 18 168	68 708 19 007	26
3101 12 009	- - Andere Holzmöbel für Büros	St 1000 EUR	75 746 37 676	104 654 40 524	159 060 42 683	58
3101 13 000	Ladenmöbel aus Holz	St 1000 EUR	863 339 1 162 630	939 088 1 165 001	981 947 1 261 076	228
3102 10 001	Küchenmöbel aus Holz - Einbauküchenelemente	St 1000 EUR	29 598 618 3 675 845	29 823 912 3 740 196	31 936 559 4 077 255	139
3102 10 009	- Andere Holzmöbel für Küchen (z.B. Küchen-, Gaststätten-, Kantinen-, Spültische)	St 1000 EUR	620 157 136 367	652 104 135 623	716 365 136 934	32
3103 11 005	Matratzen Sprungrahmen, Auflegematratzen Sprungrahmen - mit Federung	St 1000 EUR	1 493 044 32 435	624 584 31 828	716 015 33 634	9
3103 11 009	- Andere Sprungrahmen	St 1000 EUR	3 516 952 170 029	3 477 516 170 453	3 837 053 180 542	21
3103 12 300	Auflegematratzen - aus Zellkautschuk, auch überzogen (Latex)	St 1000 EUR	76 455 13 742	81 944 14 512	91 198 17 690	17
3103 12 500	- aus Zellkunststoff, auch überzogen (Polyurethan)	St 1000 EUR	2 721 314 273 417	2 969 958 295 331	3 245 542 313 804	37
3103 12 700	- aus anderen Stoffen mit Federkern	St 1000 EUR	2 373 755 208 237	2 317 777 214 801	2 541 684 244 515	26
3103 12 900	- Andere Auflegematratzen aus anderen Stoffen (einschl. Wollmatratzen)	St 1000 EUR	279 901 15 704	333 085 18 340	332 088 19 939	12
3109 11 001	Sonstige Möbel Metallmöbel, a.n.g. (ohne Büromöbel) - Schulmöbel (ohne Sitzmöbel)	St 1000 EUR	567 733 48 608	549 983 46 689	558 413 48 139	8
3109 11 002	- Wohnmöbel	St 1000 EUR	487 668 57 418	437 545 54 303	455 315 54 294	10
3109 11 003	- Bettstellen	St 1000 EUR	. .	58 993 66 192	. .	5

3 Produktion nach Güterarten - Deutschland

Melde-Nr.	Bezeichnung	Einheit	2013	2014	2015	2015 Anzahl der Unternehmen
1	2	3	4	5	6	7
3109 11 005	- Spezialmöbel für Läden	St 1000 EUR	6 701 756 280 914	6 723 092 312 578	6 942 533 331 606	41
3109 11 007	- Möbel und Spezialeinrichtungen für Laboratorien (z.B. Tische, Schränke, Trennwände, Abzughauben, Spüleinrichtungen)	St 1000 EUR	380 252 123 934	329 712 108 406	307 325 105 439	18
3109 11 009	- Andere Metallmöbel, a.n.g. Schlaf-, Ess- und Wohnzimmermöbel, aus Holz	St 1000 EUR	7 509 827 758 548	7 288 891 798 319	8 031 637 790 145	92
3109 12 303	- - - Liegen (auch sog. französische Betten)	St 1000 EUR	463 911 191 227	525 316 211 805	547 677 224 142	24
3109 12 305	- - - Andere Betten	St 1000 EUR	838 966 140 424	815 299 135 892	922 035 144 569	67
3109 12 307	- - - Schlafzimmerschränke	St 1000 EUR	6 865 480 659 201	4 438 187 638 806	4 698 555 642 556	90
3109 12 309	- - - Andere Schlafzimmerschrankmöbel (z.B. Frisierkommoden, Nachttische)	St 1000 EUR	6 448 774 307 676	6 828 630 328 926	6 969 833 333 147	60
3109 12 501	- Ess- und Wohnzimmermöbel - - Wohn- und Esszimmertische	St 1000 EUR	403 038 107 770	324 452 84 985	294 904 76 559	45
3109 12 503	- - Andere Tische (Kleintische)	St 1000 EUR	138 125 12 205	138 201 12 359	138 592 12 758	24
3109 12 505	- - Wohnzimmerschränke, Bücherschränke	St 1000 EUR	275 184 103 171	289 315 95 577	233 938 93 663	61
3109 12 506	- - Schrankwände (auch als Raumteiler)	St 1000 EUR	613 609 266 536	618 840 259 709	491 918 236 295	60
3109 12 509	- - Andere Ess- und Wohnzimmermöbel (z.B. Sideboards)	St 1000 EUR	4 275 796 279 899	5 769 929 306 654	7 152 377 353 479	63
3109 13 001	Holzmöbel, a.n.g. - Badezimmermöbel	St 1000 EUR	3 292 052 389 492	3 151 596 363 736	3 303 066 382 044	60
3109 13 003	- Gartenmöbel	St 1000 EUR	32 216 3 193	5 748 1 576	6 400 1 666	5
3109 13 005	- Garderobenmöbel, Schuhschränke, Schuhregale	St 1000 EUR	696 342 79 250	682 396 75 066	723 614 77 016	43
3109 13 007	- Schulmöbel (ohne Sitzmöbel)	St 1000 EUR	372 177 104 283	393 118 113 670	359 151 99 678	14
3109 13 008	- Möbel für Laboratorien aus Holz (z.B. Tische, Schränke, Trennwände)	St 1000 EUR	145 646 147 922	172 617 158 434	170 184 162 500	16
3109 13 009	- Andere Holzmöbel, a.n.g. Kunststoffmöbel; Möbel aus anderen Stoffen (einschl. Stuhlrohr, Korbweide u.ä. Stoffen) (ohne Sitzmöbel)	St 1000 EUR	5 232 692 254 006	5 778 625 268 000	6 211 399 278 030	92
3109 14 303	- - Kunststoffmöbel - - Badezimmermöbel	St 1000 EUR	.	8 371	.	6
3109 14 305	- - Gartenmöbel	St 1000 EUR	.	458 823 24 223	531 141 28 807	5
3109 14 309	- - Andere Kunststoffmöbel	St 1000 EUR	31 771 20 341	49 458 27 248	.	15
3109 14 500	- Möbel aus anderen Stoffen (einschl. Stuhlrohr, Korbweide, Bambus o.ä. Stoffen)	St 1000 EUR	24 989 24 246	37 733 34 194	43 703 21 195	9
3199 99 000	Veredlung von neuen Möbeln (ohne Polsterung von Sitzmöbeln)	1000 EUR	9 238	7 161	6 580	16

Melde-Nr.	Bezeichnung	Einheit	2013	2014	2015	2015 Anzahl der Unternehmen
1	2	3	4	5	6	7
	Waren a.n.g. Münzen, Schmuck und ähnliche Erzeugnisse					
3211 10 000	Münzen	kg 1000 EUR	.	4 898 261 34 231	4 179 957 34 432	11
3212 11 000	Schmuck, Gold- und Silberschmiedewaren (ohne Fantasieschmuck) Bearbeitete (nicht nur roh gesägt oder grob geformt), jedoch nicht aufgereichte, montierte oder gefasste Zuchtperlen, Diamanten, Edelsteine, synthetische oder rekonstituierte Steine	1000 EUR	32 696	44 809	53 113	6
3212 12 000	Bearbeitete Industriediamanten; Staub und Pulver von Edelsteinen, Schmucksteinen, synthetischen Edelsteinen oder Schmucksteinen	1000 EUR	-	-	-	
3212 13 301	Schmuckwaren, Gold- und Silberschmiedewaren, Teile dafür - Schmuckwaren und Teile dafür, aus Edelmetallen oder Edelmetallplattierungen - - aus Silber, auch mit anderen Edelmetallen überzogen oder plattiert	1000 EUR	42 293	41 018	41 029	21
3212 13 303	- - aus Gold, auch mit anderen Edelmetallen überzogen oder plattiert	1000 EUR	304 368	303 185	312 194	40
3212 13 305	- - aus Platin oder Platinbeimetallen, auch mit anderen Edelmetallen überzogen oder plattiert	1000 EUR	15 547	15 497	17 445	14
3212 13 307	- - aus Edelmetallplattierungen auf unedlen Metallen	1000 EUR	21 778	22 497	21 238	9
3212 13 513	- Gold- und Silberschmiedewaren aus Silber, aus anderen Edelmetallen und aus Edelmetallplattierungen auf unedlen Metallen - - aus Silber, auch mit anderen Edelmetallen überzogen oder plattiert	1000 EUR	.	7 643	6 072	3
3212 13 515	- - - Essbestecke u.a. Tischgeräte (z.B. Schöpfkellen, Schaumkellen, Tortenheber etc.)	1000 EUR	.	.	.	3
3212 13 517	- - - Tafelgeschirr u.ä. Tischgeschirr (z.B. Schalen, Platten etc.)	1000 EUR	.	.	.	3
3212 13 530	- - - Andere Silberschmiedewaren und Teile dafür	1000 EUR	.	.	.	3
3212 13 550	- - aus anderen Edelmetallen, auch mit Edelmetallen überzogen oder plattiert	1000 EUR	13 086	14 066	15 930	5
3212 13 800	- - aus Edelmetallplattierungen auf unedlen Metallen (z.B. Essbestecke, Tafelgeschirr u.ä. Tischgeräte)	1000 EUR	7 695	7 252	7 111	4
3212 14 000	Umarbeitung von Edelsteinen und Schmuck	1000 EUR	-	-	-	
3213 10 003	Andere Waren aus Edelmetallen oder -plattierungen; Waren aus Perlen, Edelsteinen, Schmucksteinen, synthetischen oder rekonstituierten Steinen	1000 EUR	39 907	61 272	76 047	7
3213 10 008	Fantasieschmuck - Uhrarmbänder und anderer Fantasieschmuck, aus unedlen Metallen, auch versilbert, vergoldet oder plattiniert, Imitationsschmuck u.ä. - - Uhrarmbänder und Teile dafür, aus unedlen Metallen, auch vergoldet oder versilbert sowie Fantasieschmuck versilbert, vergoldet oder plattiniert	1000 EUR	6 406	.	.	3
3220 11 100	- - Anderer Fantasieschmuck, a.n.g.	1000 EUR	30 789	.	.	14
3220 11 300	Musikinstrumente Musikinstrumente und Teile dafür Klaviere u.a. Saiteninstrumente mit Klavatur - Klaviere mit aufrecht stehendem Rahmen	St 1000 EUR	4 697 30 085	3 964 27 201	3 699 28 637	9
3220 11 300	- Flügel	St 1000 EUR	2 559 71 916	2 563 74 626	1 996 74 804	9

3 Produktion nach Güterarten - Deutschland

Melde-Nr.	Bezeichnung	Einheit	2013	2014	2015	2015 Anzahl der Unternehmen
1	2	3	4	5	6	7
3220 11 500	- Cembali u.a. Saiteninstrumente mit Klaviatur	St 1000 EUR	-	-	-	-
3220 12 000	Streichinstrumente, Gitarren, andere Saiteninstrumente (ohne Saiteninstrumente mit Klaviatur)	St 1000 EUR	.	.	.	1
3220 13 100	Orgeln, Harmonien u.ä. Musikinstrumente mit Klaviatur; Akkordeons u.ä.; Mundharmonikas; Blasinstrumente	St 1000 EUR	48	41	23	7
3220 13 400	- Orgeln (mit Pfeifen und Klaviatur); Harmonien u.ä. Musikinstrumente mit Klaviatur und durchschlagenden Metallzungen	St 1000 EUR	12 281	12 566	10 161	3
3220 13 701	- Akkordeons u.ä. Musikinstrumente; Mundharmonikas	St 1000 EUR	16 203	13 354	14 696	5
3220 13 702	- Blechblasinstrumente u.a. Blasinstrumente	St 1000 EUR	3 716	3 379	3 585	4
3220 13 703	- - Trompeten, Kornette, Flügelhörner	St 1000 EUR	3 049	3 181	3 337	4
3220 13 704	- - Waldhörner, Tenorhörner, Baritonhörner, Althörner	St 1000 EUR	4 562	4 527	4 352	4
3220 13 705	- - Tuben	St 1000 EUR	2 096	2 203	.	4
3220 13 706	- - Andere Blechblasinstrumente, z.B. Posaunen	St 1000 EUR	9 624	9 833	.	5
3220 13 707	- - Andere Blasinstrumente	St 1000 EUR	3 127	2 988	2 537	3
3220 13 708	- - Blockflöten	St 1000 EUR	1 922	2 070	2 013	3
3220 13 709	- - Fagotte, Oboen	St 1000 EUR	907 277	881 908	.	5
3220 13 710	- - Klarinetten, Saxophone	St 1000 EUR	8 232	8 015	9 131	4
3220 13 711	- - Andere Blasinstrumente, a.n.g.	St 1000 EUR	2 054	1 798	1 883	1
3220 14 000	- - Blockflöten	St 1000 EUR	8 077	7 745	8 217	2
3220 15 000	Musikinstrumente, bei denen der Ton elektrisch erzeugt wird oder elektrisch verstärkt werden muss (ohne Schlaginstrumente)	St 1000 EUR	.	.	.	2
3220 15 100	Schlaginstrumente; andere Musikinstrumente, a.n.g.	St 1000 EUR	.	.	.	4
3220 15 300	- Schlaginstrumente (z.B. Trommeln, Xylophone, Becken, Kastagnetten und Maracas)	St 1000 EUR	698 095	671 945	729 133	2
3220 16 000	- Spieldosen, Orchestrien, Drehorgeln u.a. Musikinstrumente, a.n.g.; Lockpfeifen aller Art; Signalpfeifen, -hörner u.a. Mundblasinstrumente zu Ruf- oder Signalzwecken)	St 1000 EUR	16 131	15 901	17 510	3
3220 20 001	Metronome, Stimmgabeln, Stimpfpfeifen; Musikwerke für Spieldosen; Musiksaiten	St 1000 EUR	.	.	.	6
3220 20 002	Teile und Zubehör für Musikinstrumente	1000 EUR	25 856	26 416	22 480	6
3220 20 003	- für Klaviere	1000 EUR	14 664	13 641	14 064	1
3220 20 004	- für Orgeln, Harmonien und ähnliche Musikinstrumente mit Klaviatur	1000 EUR	.	.	.	6
3220 20 005	- für elektrische Musikinstrumente	1000 EUR	11 484	11 917	11 989	10
3220 20 006	- für Saiteninstrumente	1000 EUR	3 841	3 755	3 946	8
3220 20 007	- für Blasinstrumente	1000 EUR	29 076	32 741	34 747	2
3220 20 008	- für andere Musikinstrumente	1000 EUR	.	.	.	4
3230 11 310	Sportgeräte	Paar 1000 EUR	.	.	.	2
3230 11 370	Ski und Skiausrüstungen für den Wintersport, außer Schuhe; Schlitt- und Rollschuhe; Teile dafür	1000 EUR	.	.	.	4
	- Ski, Skibindungen u.a. Skiausrüstungen	1000 EUR	.	.	.	
	- - Ski	1000 EUR	.	.	.	
	- - Skibindungen u.a. Skiausrüstungen für den Wintersport	1000 EUR	.	.	.	

3 Produktion nach Güterarten - Deutschland

Melde-Nr.	Bezeichnung	Einheit	2013	2014	2015	2015 Anzahl der Unternehmen
1	2	3	4	5	6	7
3230 11 500	- Schlittschuhe und Rollschuhe (einschl. Stiefel mit fest angebrachten Rollschuhen), Teile und Zubehör dafür	1000 EUR	-	-	-	
3230 12 000	Skischuhe für den Wintersport	Paar 1000 EUR	.	.	.	1
3230 13 000	Wasserski, Surfbretter, Windsurfer u.a. Ausrüstungen, für den Wassersport	1000 EUR	.	.	.	1
3230 14 003	Geräte und Ausrüstungsgegenstände für Turnhallen, Fitnessstudios sowie Leicht- und Schwerathletik - für Turnhallen und Fitnessstudios	1000 EUR	138 608	134 531	127 834	23
3230 14 005	- für Leicht- oder Schwerathletik	1000 EUR	22 823	25 575	27 326	8
3230 15 100	Spezialsporthandschuhe; Ball- und Freiluftsportgeräte, a.n.g.; Schwimm- und Planschbecken - Spezialsporthandschuhe aus Leder oder rekonstituiertem Leder	Paar 1000 EUR	-	-	-	-
3230 15 300	- Golfschläger u.a. Golfausrüstungen	1000 EUR	-	-	-	
3230 15 500	- Geräte und Ausrüstungen für Tischtennis	1000 EUR	.	.	.	2
3230 15 600	- Tennisschläger, Federball- o.ä. Schläger, auch ohne Bespannung	St 1000 EUR	-	-	-	-
3230 15 800	- Bälle (ohne Golf- und Tischtennisbälle)	St 1000 EUR	.	.	.	2
3230 15 903	- Andere Geräte und Ausrüstungsgegenstände, für andere Sportarten oder Freiluftspiele - - Schaukeln und Rutschen u.a. Spielplatzgeräte	1000 EUR	175 420	195 111	186 036	36
3230 15 909	- - Andere Geräte und Ausrüstungsgegenstände, für andere Sportarten oder Freiluftspiele, a.n.g.	1000 EUR	125 981	129 234	143 577	21
3230 16 003	Angelruten u.a. Angelgerät; andere Ausrüstungsgegenstände für Jagd oder Sportfischerei, a.n.g. - Angelruten, Angelhaken und Angelrollen	1000 EUR	.	.	.	2
3230 16 005	- Anderes Angelgerät (z.B. Handnetze zum Landen von Fischen, Schmetterlingsnetze), Lockgeräte (ohne Lockpfeifen) u.ä. Jagdgeräte	1000 EUR	.	.	.	1
3240 11 000	Spielwaren Puppen; Spielzeug, Tiere oder nichtmenschliche Wesen darstellend; Teile und Zubehör für Puppen Puppen, nur Nachbildungen von Menschen darstellend	St 1000 EUR	65 755 2 632	70 019 2 953	64 213 2 487	3
3240 12 001	Spielzeug, Tiere oder nichtmenschliche Wesen darstellend - Füllmaterial enthaltend	St 1000 EUR	2 632 264 38 889	2 992 137 44 319	3 177 810 45 959	4
3240 12 003	- aus Holz, Kunststoff und aus anderen Stoffen - - aus Holz	St 1000 EUR	.	.	.	2
3240 12 009	- - aus Kunststoff und aus anderen Stoffen	St 1000 EUR	.	.	.	3
3240 13 000	Teile und Zubehör für Puppen (einschl. Bekleidung und Bekleidungszubehör, Schuhe und Kopfbedeckungen)	1000 EUR	895	894	.	4
3240 20 003	Elektrische Eisenbahnen (einschl. Zubehör); maßstabgetreu verkleinerte Modelle zum Zusammenbauen, Bausätze und Baukastenspielzeug - Elektrische Eisenbahnen (einschl. Schienen, Signalen u.a. Zubehör)	1000 EUR	155 602	142 159	136 810	13
3240 20 005	- Maßstabgetreu verkleinerte Modelle zum Zusammenbauen, auch mit Antrieb	St 1000 EUR	3 115 627 19 937	3 224 474 19 546	3 216 047 19 491	5
3240 20 008	- Andere Bausätze und Baukastenspielzeug - - aus Kunststoff	St 1000 EUR	.	.	.	5
3240 20 009	- aus anderen Stoffen (einschl. aus Holz)	St 1000 EUR	.	.	.	3

3 Produktion nach Güterarten - Deutschland

Melde-Nr.	Bezeichnung	Einheit	2013	2014	2015	2015 Anzahl der Unternehmen
1	2	3	4	5	6	7
3240 31 000	Anderes Spielzeug (einschl. Musikspielzeuginstrumenten) Puppenwagen, Spielfahrzeuge, zum Besteigen und Fortbewegen durch Kinder geeignet	St 1000 EUR	3 361 326 93 374	2 043 318 88 755	1 916 963 88 373	7
3240 32 000	Puzzles	St 1000 EUR	.	.	.	1
3240 39 200	Anderes Spielzeug, a.n.g. - Musikspielzeuginstr. u. -geräte; Spielzeug, aufgemacht in Zusammenstell. od. Aufmachungen (ausgenommen elektr. Eisenbahnen, maßstabgetreu verkleinerte Modelle zum Zusammenbauen, Bausätze u. Baukastenspielzeug sowie Puzzles); Spielzeug u. Modelle, mit eingebautem Motor; Spielzeugwaffen	St 1000 EUR	.	.	.	4
3240 39 400	- Anderes Spielzeug aus Kunststoff	1000 EUR	420 497	435 617	414 581	24
3240 39 600	- Miniaturmodelle aus Metall, im Spritzgussverfahren hergestellt	1000 EUR	.	.	.	1
3240 39 900	- Anderes Spielzeug aus Kautschuk, aus Spinnstoffen, Metall und anderen Stoffen, a.n.g.	1000 EUR	20 227	16 044	12 274	10
3240 41 000	Anderer Spiele Spielkarten	kg 1000 EUR	.	.	.	2
3240 42 100	Billardspiele und Zubehör; Spiele, mit Münzen oder Spielmarken betrieben; elektrische Autorennspiele; andere Gesellschaftsspiele - Billardspiele und Zubehör	St 1000 EUR	.	.	.	1
3240 42 300	- Spiele, mit Münzen oder Spielmarken betrieben (ohne Kegelanlagen), Teile dafür	St 1000 EUR	143 031 450 303	163 546 440 144	177 411 552 997	5
3240 42 500	- Elektrische Auto-Rennspiele, die den Charakter von Gesellschaftsspielen haben	St 1000 EUR	-	-	-	-
3250 11 300	Medizinische und zahnmedizinische Apparate und Materialien Medizinische, chirurgische und zahnärztliche Instrumente, Apparate und Geräte Anderer Instrumente, Apparate und Geräte, für zahnärztliche Zwecke, Teile und Zubehör - Dentalbohrmaschinen, auch mit Sockel und eingebauten anderen zahnärztlichen Ausrüstungen	1000 St 1000 EUR	.	.	168 472 954	6
3250 11 505	- - Zahnärztliche Zangen, Modellier- und Polierinstrumente u.ä. Dentalinstrumente	1000 St 1000 EUR	72 375 145 740	75 962 152 095	76 586 154 854	14
3250 11 509	- - Andere zahnärztliche Instrumente, Apparate und Geräte, a.n.g.	1000 St 1000 EUR	96 738 538 847	101 089 522 313	106 327 601 287	29
3250 12 000	Sterilisierapparate für medizinische oder chirurgische Zwecke oder für Laboratorien Spritzen, Nadeln, Katheter, Kanülen	1000 St 1000 EUR	.	30	28	10
3250 13 110	- - Spritzen, Nadeln, Katheter, u.dgl.; andere augenärztliche u.ä. Kanülen u.dgl. Instrumente, Apparate und Geräte, für medizinische und chirurgische Zwecke, a.n.g., Teile und Zubehör	1000 St 1000 EUR	.	.	2 308 468 152 100	15
3250 13 130	- - Hohlnadeln aus Metall	1000 St 1000 EUR	1 507 8 355	1 678 7 407	1 746 7 272	5
3250 13 150	- - Operationsnähnadeln	1000 St 1000 EUR	75 049 17 074	76 643 16 150	111 334 18 982	4
3250 13 170	- - Katheter, Kanülen u.dgl.	1000 St 1000 EUR	1 631 706 446 183	1 677 813 478 771	1 599 781 440 611	44

3 Produktion nach Güterarten - Deutschland

Melde-Nr.	Bezeichnung	Einheit	2013	2014	2015	2015 Anzahl der Unternehmen
1	2	3	4	5	6	7
3250 13 200	- Andere augenärztliche Instrumente, Apparate und Geräte	1000 St 1000 EUR	963 228 306	873 222 870	830 267 658	15
3250 13 330	- Blutdruckmessgeräte, Endoskope - - Blutdruckmessgeräte	1000 St 1000 EUR	1 011 30 357	791 24 825	. 21 047	5
3250 13 350	- - Endoskope für medizinische Zwecke	1000 St 1000 EUR	774 631 651	822 729 156	1 150 789 396	19
3250 13 400	- Fieberthermometer	1000 St 1000 EUR	1
3250 13 530	- Künstliche Nieren; Apparate und Geräte, für Diathermie - - Künstliche Nieren	1000 St 1000 EUR	. 608 278	. 641 897	33 008 546 813	7
3250 13 550	- - Apparate und Geräte für Diathermie, (einschl. Ultraschalltherapiegeräte [ohne Nierensteinertrümmerer])	1000 St 1000 EUR	2 8 977	3
3250 13 630	- Transfusionsgeräte (einschl. Infusionsgeräten); Apparate und Geräte für Anästhesie - - Transfusionsgeräte (einschl. Infusionsgeräten)	1000 St 1000 EUR	1 105 627 743 794	. 668 311	. 594 583	14
3250 13 650	- - Apparate und Geräte für Anästhesie	1000 St 1000 EUR	. 244 067	. 330 477	. 325 207	9
3250 13 730	- Andere Apparate und Geräte, für medizinische und chirurgische Zwecke - - Lithotripsie-Geräte mit Ultraschall	1000 St 1000 EUR	1 43 881	1 31 554	1 49 670	5
3250 13 793	- - - elektromedizinisch und -chirurgisch arbeitend	1000 St 1000 EUR	582 381 607	848 415 511	837 438 487	28
3250 13 795	- - - Chirurgische Scheren, Zangen, Nadelhalter u.ä. chirurgische Instrumente	1000 St 1000 EUR	31 385 464 605	48 360 512 462	49 060 575 040	69
3250 13 799	- - - Andere Apparate und Geräte, für medizinische und chirurgische Zwecke, a.n.g.	1000 St 1000 EUR	. 2 414 686	. 2 681 901	. 2 961 299	129
3250 13 800	- Zentrifugen für Laboratorien	1000 St 1000 EUR	149 144 301	153 148 815	150 161 988	5
3250 21 303	Mechanotherapie- und Massageapparate und -geräte; Apparate und Geräte für die Psychotechnik, Atmungstherapie; Zubehör, Prothesen und orthopädische Vorrichtungen Mechanotherapie- und Massageapparate und -geräte; Apparate und Geräte für die Psychotechnik, Atmungstherapie; Gasmasken u.ä., Teile und Zubehör - Mechanotherapie- und Massageapparate und -geräte; Apparate und Geräte für die Psychotechnik und Atmungstherapie - - Elektrische Vibrations-Massagegeräte	1000 St 1000 EUR	40 10 516	27 5 663	23 5 993	6
3250 21 305	- - Andere Apparate und Geräte für Mechanotherapie und Psychotechnik	1000 St 1000 EUR	. 15 668	. 17 467	. 19 204	6
3250 21 800	- Apparate und Geräte für Ozon-, Sauerstoff- oder Aerosoltherapie, Beatmungsapparate zur Wiederbelebung und andere Apparate und Geräte für Atmungstherapie	1000 St 1000 EUR	8 491 160 384	. 341 362	. 406 188	19

Melde-Nr.	Bezeichnung	Einheit	2013	2014	2015	2015 Anzahl der Unternehmen
1	2	3	4	5	6	7
	Künstliche Gelenke; orthopädische Vorrichtungen; künstliche Zähne und andere Waren der Zahnprothetik; künstliche Körperteile und Organe, a.n.g.					
3250 22 350	- - Künstliche Gelenke	1000 St 1000 EUR	3 105 580 967	3 313 615 989	3 630 660 792	19
3250 22 390	- - Andere Apparate und Vorrichtungen für orthopädische Zwecke oder zum Behandeln von Knochenbrüchen	1000 EUR	856 254	813 301	765 763	164
3250 22 530	- Waren der Zahnprothetik - - Künstliche Zähne aus Kunststoffen	100 St 1000 EUR	268 614 66 966	183 508 70 654	167 013 74 340	42
3250 22 550	- - Künstliche Zähne aus anderen Stoffen	100 St 1000 EUR	44 044 36 525	42 225 37 458	43 003 39 552	31
3250 22 590	- - Andere Waren der Zahnprothetik	1000 EUR	922 357	942 770	980 721	451
3250 22 901	- Andere Prothesen und andere Waren der Prothetik	1000 EUR	492 002	503 647	570 888	116
3250 22 905	- Andere Vorrichtungen zum Beheben von Funktionsschäden oder Gebrechen	1000 EUR	352 446	325 582	338 974	49
3250 23 000	Teile und Zubehör für Prothesen und orthopädische Vorrichtungen	1000 EUR	58 727	56 698	56 481	15
	Möbel für die Human-, Zahn- und Tiermedizin oder die Chirurgie; Friseurstühle und ähnliche Stühle, mit Schwenk-, Kipp- und Hebevorrichtung; Teile dafür					
3250 30 300	- Dental, Friseurstühle o.ä. Stühle und Teile dafür	1000 St 1000 EUR	91 33 896	. 36 157	. 41 847	11
3250 30 500	- Andere Möbel für die Medizin oder Chirurgie und Teile dafür	1000 St 1000 EUR	2 344 516 454	1 921 535 114	2 151 529 228	46
	Brillen, Brillengläser, Teile dafür Kontaktlinsen, Brillengläser					
3250 41 300	- Kontaktlinsen	1000 St 1000 EUR 205 688	3
	- Brillengläser aus Glas oder anderen Stoffen	1000 St 1000 EUR	- -	- -	- -	-
3250 41 530	- - ohne Korrektionswirkung, beide Flächen fertig bearbeitet	1000 St 1000 EUR	1
3250 41 550	- - Einstärkengläser (unifokal), mit Korrektionswirkung, beide Flächen fertig bearbeitet	1000 St 1000 EUR	14 819 171 853	13 766 186 786	15 913 196 474	16
3250 41 590	- - Mehrstärkengläser und Progressivgläser (Gleitsichtgläser), mit Korrektionswirkung, beide Flächen fertig bearbeitet	1000 St 1000 EUR	10 209 386 351	10 123 409 844	10 736 431 154	16
3250 41 700	- Andere Brillengläser aus Glas oder anderen Stoffen, mit Korrektionswirkung, eine Fläche fertig bearbeitet	1000 St 1000 EUR	1
	Brillen (Korrektions-, Schutz- u.a. Brillen) u.ä. Waren					
3250 42 500	- Sonnenbrillen	1000 St 1000 EUR	5
3250 42 900	- Andere Brillen u.ä. Waren	1000 St 1000 EUR	11 804 331 849	11 689 359 577	10 699 372 625	8
	Fassungen für Brillen oder für ähnliche Erzeugnisse					
3250 43 500	- aus Kunststoffen	1000 St 1000 EUR	311 10 997	331 11 841	334 12 009	7
3250 43 900	- aus anderen Stoffen (z.B. aus Metall oder Nichtmetall)	1000 St 1000 EUR	448 29 543	428 27 126	547 28 618	9
3250 44 000	Teile für Brillenfassungen oder für ähnliche Erzeugnisse	1000 EUR	63 420	67 337	68 860	8
	Andere Waren für medizinische oder chirurgische Zwecke					
3250 50 100	- Zahnzement und andere Zahnfüllstoffe; Zement zum Wiederherstellen von Knochen	1000 EUR	381 282	402 507	406 686	15

Melde-Nr.	Bezeichnung	Einheit	2013	2014	2015	2015 Anzahl der Unternehmen
1	2	3	4	5	6	7
3250 50 200	- Zubereitungen in Form von Gelen, die in Human- oder Veterinärmedizin als Gleitmittel für Körperteile bei chirurgischen Operationen, medizinischen Untersuchungen oder als Kontaktmittel zwischen Körper und medizinischen Geräten verwendet werden	t 1000 EUR	.	.	.	1
3250 50 300	- Nahtmaterial u. Klebstoffe für org. Gewebe, steril, für die Chirurgie zum Schließen von Wunden (ausg. steriles Catgut); sterile Laminariastifte und -tampons, resorbierbare blutstillende Einlagen für chirurgische oder zahnärztliche Zwecke; sterile Adhäsionsbarrieren zu chirurgischen oder zahnärztlichen Zwecken auch resorbierbar	1000 EUR	146 769	164 868	163 468	10
	Sonstige Erzeugnisse					
	Besen und Bürsten					
	Besen und Bürstenwaren, für Straßen- und Haushaltsreinigung, Tierpflege u.a.; Wischer aus Kautschuk oder ähnlichen geschmeidigen Stoffen					
3291 11 100	- Besen, aus Reisig oder anderen pflanzlichen Stoffen, gebunden, auch mit Stiel	1000 St 1000 EUR	.	.	.	1
3291 11 300	- Von Hand zu führende mechanische Fußbodenkehrer ohne Motor	1000 St 1000 EUR	.	.	.	1
	- Bürstenwaren für die Straßen- und Haushaltsreinigung (einschl. Schuh- und Kleiderbürsten); Bürsten für die Tierpflege					
3291 11 505	- - für die Straßenreinigung	1000 St 1000 EUR	.	10 516 23 733	10 433 23 659	9
3291 11 509	- - für die Haushaltsreinigung und für die Tierpflege	1000 St 1000 EUR	43 818 49 912	43 482 48 600	45 395 84 118	14
3291 11 900	- Andere Besen und Bürsten, a.n.g.; Wischer aus Kautschuk oder ähnlichen geschmeidigen Stoffen	1000 St 1000 EUR	2 771 13 698	2 747 15 994	2 744 18 266	5
	Bürsten und Pinsel zur Körperpflege (einschl. Zahnbürsten); Pinsel für Kunstmaler, Schreibpinsel u.ä.					
	Pinsel zum Auftragen von kosmetischen Erzeugnissen					
3291 12 100	- Zahnbürsten	1000 St 1000 EUR	401 459 113 470	407 646 116 428	411 011 118 130	5
	- Rasierpinsel, Haar- u.a. Bürsten zur Körperpflege					
3291 12 350	- - Haarbürsten	1000 St 1000 EUR	3 289 6 926	.	.	2
3291 12 370	- - Rasierpinsel u.a. Bürsten zur Körperpflege (ohne Haarbürsten)	1000 St 1000 EUR	30 545 17 196	32 260 16 832	37 862 17 471	10
3291 12 500	- Pinsel für Kunstmaler und Schreibpinsel	1000 St 1000 EUR	23 712 16 770	25 509 17 510	21 586 18 092	7
3291 12 700	- Pinsel zum Auftragen von kosmetischen Erzeugnissen	1000 St 1000 EUR	694 221 136 339	693 877 127 972	766 773 139 909	9
	Andere Bürsten und Pinsel, a.n.g.					
	- Bürsten und Pinsel zum Auftragen von Anstrichfarben, Lack oder dergleichen					
3291 19 303	- - Bürsten (z.B. Deckenbürsten)	1000 St 1000 EUR	.	.	.	3
3291 19 305	- - Pinsel	1000 St 1000 EUR	26 235 20 177	27 871 24 076	28 583 22 264	7
3291 19 500	- Kissen und Roller zum Anstreichen	1000 St 1000 EUR	71 318 27 949	.	65 824 30 518	3
3291 19 700	- Bürsten, die Teile von Maschinen, Apparaten oder Fahrzeugen sind	1000 St 1000 EUR	215 611 184 142	232 137 197 012	277 248 211 080	22
	Sonstige Erzeugnisse, a.n.g.					
	Sicherheitshandschuhe aus Leder oder rekonstituiertem Leder sowie Sicherheitskopfbedeckungen aus Kunststoff u.a. Material; andere Hüte und Kopfbedeckungen, aus Kautschuk oder Kunststoffen					
3299 11 300	- Schutzhandschuhe aus Leder oder rekonstituiertem Leder, für alle Berufe	Paar 1000 EUR	.	.	.	1

3 Produktion nach Güterarten - Deutschland

Melde-Nr.	Bezeichnung	Einheit	2013	2014	2015	2015 Anzahl der Unternehmen
1	2	3	4	5	6	7
3299 11 500	- Sicherheitskopfbedeckungen aus Kunststoff, Metall u.a. Stoffen	1000 St	6 117	6 694	6 193	5
		1000 EUR	75 261	79 000	84 055	
3299 11 900	- Andere Hüte und Kopfbedeckungen, aus Kautschuk oder Kunststoff	1000 St	-	-	-	-
		1000 EUR	-	-	-	
	Kugelschreiber; Schreiber und Markierstifte, mit Filzspitze o.a. poröser Spitze; Füllbleistifte					
3299 12 103	- Kugelschreiber	1000 St	66 835	76 020	73 118	9
	- - mit Tinte	1000 EUR	158 583	164 800	195 447	
3299 12 105	- - mit Schaft oder Kappe aus Edelmetallen oder Edelmetallplattierungen (ohne solche mit Tinte)	1000 St	88	.	.	3
		1000 EUR	2 272	1 952	.	
3299 12 107	- - mit auswechselbarer Mine (ohne solche mit Tinte oder Schaft oder Kappe aus Edelmetallen oder Edelmetallplattierungen)	1000 St	374 794	407 575	430 750	12
		1000 EUR	99 299	101 632	92 579	
3299 12 109	- - Andere Kugelschreiber	1000 St	.	.	.	2
		1000 EUR	.	.	.	
3299 12 300	- Schreiber und Markierstifte, mit Filzspitze oder anderer poröser Spitze	1000 St	586 066	586 242	630 148	13
		1000 EUR	177 442	183 186	194 059	
3299 12 500	- Füllbleistifte (Dreh- und Druckstifte)	1000 St	7 415	7 083	6 557	8
		1000 EUR	11 632	11 277	11 855	
3299 13 300	Füllfederhalter u.a. Füllhalter					
	- Füllfederhalter u.a. Füllhalter zum Zeichnen mit Tusche	1000 St	496	547	493	3
		1000 EUR	1 622	1 789	1 610	
3299 13 505	- - mit Schaft oder Kappe aus Edelmetallen oder Edelmetallplattierungen (ohne solche zum Zeichnen mit tusche)	1000 St	.	.	.	4
		1000 EUR	.	.	.	
3299 13 509	- - Andere Füllfederhalter u.a. Füllhalter (ohne solche zum Zeichnen mit Tusche)	1000 St	10 860	12 110	12 964	6
		1000 EUR	42 981	45 155	58 226	
	Zusammenstellungen von Schreibgeräten; Minen für Kugelschreiber; Schreibfedern und Teile für Schreibgeräte					
3299 14 100	- Zusammenstellungen von Kugelschreibern, Füllhaltern und/oder Füllbleistiften	kg	.	218 749	202 673	4
		1000 EUR	4 995	4 932	5 660	
3299 14 300	- Minen für Kugelschreiber, aus Kugeln und Tintenbehälter bestehend	1000 St	47 416	42 370	38 558	4
		1000 EUR	12 469	11 740	10 611	
3299 14 500	- Schreibfedern und Schreibfederspitzen; Teile von Kugelschreibern, Füllhaltern, Füllbleistiften u. dgl.	1000 EUR	81 181	81 747	87 654	20
	Blei-, Kopier- und Farbstifte, Griffel, Minen für Stifte, Pastellstifte, Zeichenkohle, Schreib- oder Zeichenkreide und Schneiderkreide					
3299 15 100	- Stifte mit festem Schutzmantel (Blei-, Kopier- und Farbstifte)	1000 St	.	.	.	3
		1000 EUR	.	.	.	
3299 15 300	- Minen für Stifte	1000 St	.	.	.	2
		1000 EUR	.	.	.	
3299 15 500	- Schreib- oder Zeichenkreide, Schneiderkreide u.ä.	kg	.	.	.	2
		1000 EUR	.	.	.	
	Schiefertafeln und Tafeln zum Schreiben oder Zeichnen; Datumstempel, Petschafte, Nummernstempel und dergleichen; Farbbänder für Schreibmaschinen u.ä. Farbbänder; Stempelkissen					
3299 16 100	- Schiefertafeln und Tafeln zum Schreiben oder Zeichnen, auch gerahmt	1000 St	122	112	135	12
		1000 EUR	27 613	25 563	34 125	
3299 16 300	- Datumstempel, Petschafte, Nummernstempel u.ä. Waren, Zusammensetzstempel und Druckkästen, für den Handgebrauch	1000 EUR	17 959	21 122	21 186	16
3299 16 500	- Stempelkissen, auch getränkt, auch in Schachteln	1000 St	.	.	.	1
		1000 EUR	.	.	.	

Melde-Nr.	Bezeichnung	Einheit	2013	2014	2015	2015 Anzahl der Unternehmen
1	2	3	4	5	6	7
3299 16 700	- Farbbänder für Schreibmaschinen u.ä. Farbbänder, mit Tinte oder anders für Abdrucke präpariert, auch auf Spulen oder in Kassetten	1000 St 1000 EUR	.	.	-	-
	Schirme; Stöcke, Peitschen u.ä. Waren; Druckknöpfe, Knöpfe, Reißverschlüsse; Teile dafür		.	.	-	
3299 21 300	- Regenschirme und Sonnenschirme (einschl. Stockschirme, Gartenschirme u.ä. Waren)	1000 St 1000 EUR	133 35 302	114 35 119	126 37 890	10
3299 21 500	- Gehstöcke, Sitzstöcke, Peitschen, Reitpeitschen u.ä. Waren	1000 St 1000 EUR	.	.	.	2
3299 22 000	Teile, Ausstattungen und Zubehör für Schirme, Stöcke und Peitschen (ohne Griffe und Knäufe)	1000 EUR	.	.	.	3
3299 23 301	- Knöpfe	1000 St 1000 EUR	.	.	.	3
3299 23 302	- - Druckknöpfe und Teile dafür	1000 St 1000 EUR	.	.	.	3
3299 23 302	- - Knöpfe aus Kunststoff, nicht mit Spinnstoffen überzogen	1000 St 1000 EUR	159 390 10 877	163 877 10 713	145 087 10 220	4
3299 23 304	- - Andere Knöpfe	1000 St 1000 EUR	207 168 9 473	219 411 10 119	232 780 10 193	5
3299 23 306	- - Reißverschlüsse	1000 m 1000 St 1000 EUR	.	.	.	2
	- - mit Zähnen aus unedlen Metallen	1000 m 1000 St 1000 EUR	.	.	.	2
3299 23 307	- - mit Zähnen aus Kunststoff	1000 m 1000 St 1000 EUR	23 437 39 826 28 773	22 981 39 418 34 335	22 493 37 221 27 291	3 3
3299 24 300	Knopfformen u.a. Knopfteile, Knopffrohlinge; Teile für Reißverschlüsse	kg 1000 EUR	.	.	.	2
3299 24 500	- Knopfformen u.a. Knopfteile; Knopffrohlinge	1000 EUR	.	.	.	2
3299 30 000	- Teile für Reißverschlüsse (einschl. Bänder und Streifen, aus unedlen Metallen oder Kunststoff)	1000 EUR	.	.	.	2
3299 30 000	Erzeugnisse aus Menschenhaaren oder Tierhaaren; ähnliche Erzeugnisse aus Spinnstoffen	1000 EUR	7 061	7 033	.	3
3299 41 100	Feuerzeuge, andere Anzünder, Pfeifen, Teile dafür; Erzeugnisse aus leicht entzündlichen Stoffen; Zündhölzer; flüssige Brennstoffe und brennbare Flüssiggase für Feuerzeuge oder Anzünder	1000 St 1000 EUR	.	.	.	1
3299 41 100	- Feuerzeuge u.a. Anzünder, auch mechanisch oder elektrisch	1000 St 1000 EUR	.	.	.	1
3299 41 300	- Feuerzeuge u.a. Anzünder; Tabakpfeifen (einschl. Pfeifenköpfe), Zigarren- und Zigarettenspitzen, Teile dafür	kg 1000 EUR	.	.	.	2
3299 41 300	- Tabakpfeifen (einschl. Pfeifenköpfe), Zigarren- und Zigarettenspitzen und Teile dafür	1000 EUR	.	.	.	2
3299 42 100	Zündmetalllegierungen, Erzeugnisse aus leicht entzündlichen Stoffen; Teile für Anzünder	kg 1000 EUR	49 314 915 37 620	43 599 506 37 552	57 445 690 37 544	6
3299 42 100	- Cer-Eisen u.a. Zündmetalllegierungen in jeder Form; Erzeugnisse aus leicht entzündlichen Stoffen	1000 EUR	.	.	.	6
3299 42 300	- Teile für Anzünder (ohne Feuersteine und Dochte)	1000 EUR	-	-	-	
3299 43 000	Flüssige Brennstoffe und brennbare Flüssiggase für Feuerzeuge oder Anzünder, in Behältnissen mit einem Fassungsvermögen von 300 cm³ oder weniger	1000 St 1000 EUR	.	.	.	2
3299 43 000	- Andere Erzeugnisse, a.n.g. Fest-, Karnevals- o.a. Unterhaltungsartikel (einschl. Zauber- und Scherzartikeln)	1000 EUR	.	.	.	2
3299 51 303	- Weihnachtsartikel	1000 EUR	.	.	.	1
3299 51 303	- - aus Glas	1000 EUR	.	.	.	1

3 Produktion nach Güterarten - Deutschland

Melde-Nr.	Bezeichnung	Einheit	2013	2014	2015	2015 Anzahl der Unternehmen
1	2	3	4	5	6	7
3299 51 309	- - aus anderen Stoffen	1000 EUR	.	.	.	3
3299 51 505	- Festartikel für andere Feste, Karnevals- oder andere Unterhaltungsartikel - - aus Papier oder Pappe	1000 EUR	30 902	12 155	12 007	5
3299 51 509	- - aus anderen Stoffen	1000 EUR	8 103	26 610	24 220	6
3299 52 200	Frisierkämmen, Einsteckkämmen, Haarspangen u. dgl. aus anderem Material als Hartkautschuk oder Kunststoff; Haarnadeln, Frisiernadeln u.ä.; Parfümzerstäuber und Vorrichtungen und Köpfe dafür - Frisierkämmen, Einsteckkämmen, Haarspangen u.dgl. aus anderem Material als Hartkautschuk oder Kunststoff	kg 1000 EUR	- -	- -	- -	-
3299 52 500	- Haarnadeln, Frisiernadeln, Haarklammern, Lockenwickler u.ä. Waren und Teile dafür	kg 1000 EUR	1
3299 52 800	- Parfümzerstäuber u.ä. Zerstäuber zu Toilettenzwecken, und Vorrichtungen und Köpfe dafür	kg 1000 EUR	- -	- -	- -	-
3299 53 000	Instrumente, Apparate, Geräte und Modelle zu Vorführzwecken (z.B. beim Unterricht oder auf Ausstellungen)	1000 St 1000 EUR	4 823 233 509	4 087 266 890	4 578 286 105	29
3299 54 000	Kerzen (Lichte) aller Art und dergleichen	kg 1000 EUR	124 593 143 264 571	119 065 047 261 913	106 477 181 236 020	21
3299 55 000	Künstliche Blumen, künstliches Blattwerk und künstliche Früchte sowie Teile dafür, Waren daraus	1000 EUR	-	-	-	-
3299 59 100	Waren aus Därmen, Sehnen u.ä.; Vogelbälge; Elfenbein, Perlmutter und ähnliches, bearbeitet und Waren daraus; pflanzliche und mineralische Schnitzstoffe; Handsiebe; Vakuum-Isolierflaschen; Schneider- und Schaufensterpuppen und sonstige Waren, a.n.g. - Atmungsapparate und -geräte und Gasmasken (ohne Apparate und Geräte für Atmungstherapie sowie Schutzmasken, ohne mechanische Teile und ohne auswechselbares Filterelement)	1000 St 1000 EUR	2 931 207 853	3 717 172 432	2 072 87 593	5
3299 59 200	- Waren aus Därmen, Goldschlägerhäutchen, Blasen oder Sehnen	1000 EUR	-	-	-	-
3299 59 300	- Tierische Schnitzstoffe, bearbeitet und Waren daraus	1000 EUR	-	-	-	-
3299 59 400	- Pflanzliche oder mineralische Schnitzstoffe, bearbeitet und Waren daraus; geformte oder geschnitzte Waren, a.n.g.; nicht gehärtete Gelatine, bearbeitet und Waren daraus	1000 EUR	.	.	.	2
3299 59 500	- Handsiebe	1000 EUR	-	-	-	-
3299 59 600	- Vakuum-Isolierflaschen u.a. Vakuum-Isolierbehälter; Teile dafür (ohne Glaskolben)	1000 EUR	25 495	33 878	40 351	3
3299 59 700	- Schneiderpuppen, Schaufensterpuppen u.ä. Waren; bewegliche Figuren und Ausstellungsstücke für Schaufenster	1000 EUR	.	.	.	2
3299 59 800	- Globen, kartografisch, bedruckt (ohne Reliefgloben)	1000 St 1000 EUR	1
3299 60 000	Präparierung und Ausstopfung von Tieren (ausgenommen Vogelbälge)	1000 EUR	-	-	-	-
3299 99 000	Veredlung von Erzeugnissen dieser Güterabteilung (ohne Möbelveredlung und ohne Polsterung von Sitzmöbeln)	1000 EUR	47 466	59 434	77 390	19

3 Produktion nach Güterarten - Deutschland

Melde-Nr.	Bezeichnung	Einheit	2013	2014	2015	2015 Anzahl der Unternehmen
1	2	3	4	5	6	7
3311 11 000	Reparatur, Instandhaltung und Installation von Maschinen und Ausrüstungen (einschl. Wartung) Reparatur und Instandhaltung von Metallerzeugnissen, Maschinen und Ausrüstungen (einschl. Wartung) Reparatur und Instandhaltung von Metallerzeugnissen Reparatur und Instandhaltung von Konstruktionen und Konstruktionsteilen, aus Metall	1000 EUR	359 318	340 331	353 109	196
3311 12 001	Reparatur und Instandhaltung von Tanks, Sammelbehältern und ähnlichen Behältern, aus Metall - von Warenbehältern und Transportcontainern (z.B. Überseecontainern)	1000 EUR	64 900	52 078	52 406	18
3311 12 002	- von anderen Tanks, Sammelbehältern und ähnlichen Behältern, mit einem Fassungsvermögen von mehr als 300 l	1000 EUR	257 833	289 943	260 061	45
3311 12 005	- von Behältern mit einem Fassungsvermögen von 300 l oder weniger	1000 EUR	23 779	28 351	25 360	9
3311 13 000	Reparatur und Instandhaltung von Dampfkesseln (ohne Zentralheizungskessel) sowie an Rohrleitungsnetzen aus Metall in Industrieanlagen	1000 EUR	593 130	600 772	698 214	72
3311 19 001	Reparatur und Instandhaltung von anderen Metallerzeugnissen - von Formen zum Spritzgießen oder Formpressen für Kautschuk oder Kunststoff	1000 EUR	151 323	152 846	149 059	193
3311 19 002	- von ur- und umformenden Werkzeugen, z.B. von Formen zum Druckgießen für Metalle oder Hartmetalle sowie von Press-, Präge-, Tiefzieh-, Gesenkschmie-, de-, Stanz- oder Lochwerkzeugen	1000 EUR	43 830	46 441	53 235	66
3311 19 003	- von zerspanenden und anderen Werkzeugen (z.B. zum Nachschärfen, Nachschleifen)	1000 EUR	142 453	155 100	157 496	82
3311 19 009	- von sonstigen Metallerzeugnissen, a.n.g. (z.B. Panzerschränken, Türen und Fächern für Stahlkammern, Schiffsschrauben und Schraubenflügel dafür, Schließern, Schließanlagen u.a., Zentralheizungskesseln mit industrieller Kapazität)	1000 EUR	70 022	71 779	78 051	41
3312 11 001	Reparatur und Instandhaltung von Maschinen Reparatur und Instandhaltung von nicht wirtschaftszweigspezifischen Maschinen Reparatur und Instandhaltung von Verbrennungsmotoren und Turbinen (ohne Motoren für Luft- und Straßenfahrzeuge) - von Verbrennungsmotoren	1000 EUR	603 851	604 528	684 864	26
3312 11 002	- von Turbinen	1000 EUR	995 107	1 034 079	1 279 121	32
3312 12 101	Reparatur und Instandhaltung von hydraulischen und pneumatischen Komponenten und Systemen, anderen Pumpen, Kompressoren, Armaturen - Reparatur und Instandhaltung von Pumpen und Verdichtern - - von Druckluftmotoren und -zylindern, Hydropumpen, Hydromotoren, -zylindern, -systemen und -aggregaten	1000 EUR	81 081	71 246	74 782	56
3312 12 102	- - von Kompressoren und Vakuumpumpen	1000 EUR	186 475	183 152	199 226	59
3312 12 103	- - von anderen Pumpen	1000 EUR	220 822	246 166	235 671	95

3 Produktion nach Güterarten - Deutschland

Melde-Nr.	Bezeichnung	Einheit	2013	2014	2015	2015 Anzahl der Unternehmen
1	2	3	4	5	6	7
3312 12 205	- Reparatur und Instandhaltung von Armaturen u.ä. Apparaten - - von Ventilen für ölhdraulische und pneumatische Energieübertragung sowie Druckluftwartungseinheiten	1000 EUR	26 197	27 453	25 593	19
3312 12 209	- - von anderen Armaturen u.ä. Apparaten	1000 EUR	249 950	253 162	204 853	56
3312 13 000	Reparatur und Instandhaltung von Lagern, Getrieben, Zahnrädern und Antriebselementen	1000 EUR	181 942	208 625	197 623	47
3312 14 000	Reparatur und Instandhaltung von Öfen und Brennern	1000 EUR	177 157	194 901	230 772	80
3312 15 001	Reparatur und Instandhaltung von Hebezeugen und Fördermitteln (ohne solche von Aufzügen, Rolltreppen und Rollsteigen) - für den Bergbau	1000 EUR	69 281	57 889	55 629	19
3312 15 002	- für die Bauwirtschaft	1000 EUR	34 302	31 712	30 384	19
3312 15 009	- von anderen Hebezeugen und Fördermitteln	1000 EUR	896 562	916 402	979 328	229
3312 16 000	Reparatur und Instandhaltung von Büromaschinen (ohne Datenverarbeitungsgeräte und periphere Geräte)	1000 EUR	26 819	33 656	33 928	7
3312 17 000	Reparatur und Instandhaltung von handgeführten Werkzeugen mit Motorantrieb	1000 EUR	52 351	59 357	59 320	26
3312 18 001	Reparatur und Instandhaltung von kälte- und lufttechnischen Erzeugnissen (ohne solche für den Haushalt) - von Wärmeaustauschern (ohne solche für lufttechnische Erzeugnisse)	1000 EUR	35 463	30 493	35 833	22
3312 18 009	- von anderen kälte- und lufttechnischen Erzeugnissen für gewerbliche Zwecke	1000 EUR	476 339	441 772	502 155	134
3312 19 901	Reparatur und Instandhaltung von nicht wirtschaftszweigspezifischen Maschinen, a.n.g. - von Maschinen und Anlagen für die Behandlung durch Temperaturänderungen in der chemischen und verwandten Industrie; von Maschinen und Anlagen für die Wasserbehandlung, Gaserzeugung	1000 EUR	185 147	201 470	217 960	79
3312 19 902	- von Maschinen und Anlagen für die Behandlung durch Temperaturänderung im Nahrungs- und Genussmittelgewerbe (einschl. Verpackungsmaschinen)	1000 EUR	116 576	122 683	143 394	62
3312 19 903	- von Waagen für gewerbliche Zwecke	1000 EUR	58 701	68 516	74 505	11
3312 19 904	- von Maschinen und Anlagen zur Beschichtung mit Farben, Lacken, Leimen oder zum Aufdampfen von Metall im Vakuum	1000 EUR	51 989	54 919	60 679	16
3312 19 909	- von sonstigen Maschinen für unspezifische Verwendung, a.n.g. z.B. von nicht elektrischer Schweißtechnik	1000 EUR	407 613	372 095	381 578	156
3312 21 100	Reparatur und Instandhaltung von Maschinen für sonstige bestimmte Wirtschaftszweige Reparatur und Instandhaltung von Schleppern und anderen Zugmaschinen sowie anderen land- und forstwirtschaftlichen Maschinen, Apparaten und Geräten - von Schleppern und anderen Zugmaschinen	1000 EUR	22 386	27 216	23 829	29
3312 21 200	- von land- und forstwirtschaftlichen Maschinen, Apparaten und Geräten, a.n.g.	1000 EUR	50 274	50 841	54 564	74
3312 22 000	Reparatur und Instandhaltung von Werkzeugmaschinen zum Bearbeiten von Metallen	1000 EUR	988 053	1 089 487	1 149 841	272

Melde-Nr.	Bezeichnung	Einheit	2013	2014	2015	2015 Anzahl der Unternehmen
1	2	3	4	5	6	7
3312 23 001	Reparatur und Instandhaltung von Maschinen für die Metallherzeugung, Walzwerkseinrichtungen, Gießmaschinen - von Gießmaschinen für Gießereien	1000 EUR	20 591	22 634	35 261	11
3312 23 009	- von anderen Maschinen für die Metallherzeugung, Walzwerkseinrichtungen	1000 EUR	138 585	121 754	133 885	54
3312 24 003	Reparatur und Instandhaltung von Bergwerks-, Bau- und Baustoffmaschinen - von Aufbereitungs- und Formmaschinen für Gießereiformsande	1000 EUR	1 954	2 570	2 396	6
3312 24 005	- von Bau- und Baustoffmaschinen	1000 EUR	253 539	283 433	297 363	81
3312 24 009	- von Bergwerksmaschinen	1000 EUR	109 718	107 583	102 594	24
3312 25 000	Reparatur und Instandhaltung an Maschinen für die Nahrungs-, Futtermittel- und Getränkeherstellung und für die Tabakverarbeitung, a.n.g.	1000 EUR	207 365	210 329	225 323	99
3312 26 001	Reparatur und Instandhaltung an Maschinen für die Textil- und Bekleidungsherstellung, die Lederherzeugung und -verarbeitung sowie die Herstellung von Schuhen - für die Bekleidungsherstellung, die Lederherzeugung und -verarbeitung sowie die Herstellung von Schuhen	1000 EUR	.	.	.	4
3312 26 003	- für die Textilherstellung	1000 EUR	40 050	41 189	41 708	29
3312 27 000	Reparatur und Instandhaltung von Maschinen für die Papierherzeugung und -verarbeitung	1000 EUR	194 246	178 466	142 682	45
3312 28 000	Reparatur und Instandhaltung von Maschinen und Apparaten zum Be- oder Verarbeiten von Kunststoffen und Kautschuk	1000 EUR	151 381	156 760	173 515	63
3312 29 101	Reparatur und Instandhaltung von Maschinen für sonstige bestimmte Wirtschaftszweige, a.n.g. - Reparatur und Instandhaltung von Werkzeugmaschinen zum Bearbeiten von Holz, Kork, Steinen, Hartkautschuk oder ähnlichen harten Stoffen - - von Werkzeugmaschinen für mineralische Stoffe	1000 EUR	.	.	11 273	18
3312 29 102	- - von Werkzeugmaschinen für andere harte Stoffe	1000 EUR	62 458	60 258	66 356	35
3312 29 105	- von Spannzeugen	1000 EUR	4 512	9 962	10 625	9
3312 29 901	- Reparatur und Instandhaltung von Maschinen für sonstige bestimmte Wirtschaftszweige, a.n.g. - - für das Druckgewerbe	1000 EUR	59 202	61 696	59 981	35
3312 29 902	- - für Trockner und Oberflächentechnik	1000 EUR	22 235	23 781	25 474	13
3312 29 903	- - für die Halbleiterindustrie und die Flachbildherstellung	1000 EUR	107 668	110 383	115 353	21
3312 29 904	- - für die automatisierte Montagetechnik und Handhabung	1000 EUR	72 336	79 328	83 383	81
3312 29 905	- - für die chemische Industrie, a.n.g.	1000 EUR	451 492	466 626	305 760	31
3312 29 907	- - für andere Industrien	1000 EUR	501 489	476 353	548 271	227
3312 29 908	- - Allgemeine mechanische Reparatur, Instandhaltung, Service und Wartung von Maschinen	1000 EUR	353 431	403 429	384 195	179
3312 29 909	- - Reparatur und Instandhaltung von Auswuchtmaschinen; Glücksspieltischen, automatischen Kegelbahnen u.a. Gesellschaftsspielen, einschl. mechanischer Spiele der Meldenummer 2899 39 750	1000 EUR	7 203	6 931	.	3

Melde-Nr.	Bezeichnung	Einheit	2013	2014	2015	2015 Anzahl der Unternehmen
1	2	3	4	5	6	7
3313 11 103	Reparatur und Instandhaltung von elektronischen und optischen Geräten - Reparatur und Instandhaltung von Mess-, Kontroll-, Navigations- u. ä. Instrumenten und Vorrichtungen - - von elektrischen Instrumenten und Vorrichtungen	1000 EUR	362 340	352 955	391 155	195
3313 11 105	- - von feinmechanisch-optischen Instrumenten und Vorrichtungen	1000 EUR	108 906	110 361	136 097	68
3313 11 107	- - von Prüfmaschinen (einschl. Prüfständen)	1000 EUR	91 223	100 231	107 256	27
3313 11 200	- von industriellen Zeitmessinstrumenten und -geräten	1000 EUR	6 953	6 231	5 956	5
3313 12 000	Reparatur und Instandhaltung von medizinischen Geräten und orthopädischen Vorrichtungen (einschl. Waren der Zahnprothetik)	1000 EUR	486 163	466 639	357 630	126
3313 13 000	Reparatur und Instandhaltung von optischen und fotografischen Geräten für gewerbliche Zwecke	1000 EUR	206 987	205 555	291 928	26
3313 19 001	Reparatur und Instandhaltung von anderer elektronischer Ausrüstungsgegenstände für gewerbliche Zwecke - von industriellen Prozesssteuerungseinrichtungen (Dauerbetrieb-Steuerungseinrichtungen)	1000 EUR	104 842	110 687	123 337	45
3313 19 003	- von nachrichtentechnischen u.a. elektronischen Geräten und Einrichtungen (z.B. Kommunikationssysteme, Netzwerke, gewerbliche Ausrüstungen für Rundfunk, Fernsehen)	1000 EUR	249 642	231 508	230 450	74
3314 11 200	Reparatur und Instandhaltung von elektrischen Ausrüstungen Reparatur und Instandhaltung von Elektromotoren, Generatoren und Transformatoren sowie von Elektrizitätsverteilungs- und -schalteinrichtungen - von Elektromotoren, Generatoren und Transformatoren	1000 EUR	992 862	1 032 117	1 007 170	202
3314 11 500	- von Elektrizitätsverteilungs- und -schalteinrichtungen	1000 EUR	639 683	669 961	668 146	136
3314 19 001	Reparatur und Instandhaltung elektrischer Ausrüstungsgegenstände für gewerbliche Zwecke - von elektrischen Löt- und Schweißmaschinen, -apparaten und -geräten	1000 EUR	49 814	54 137	57 893	37
3314 19 002	- von elektrischen Geräten für gewerbliche Zwecke	1000 EUR	9 481	9 444	13 269	18
3314 19 008	- von anderen elektrischen Geräten, a.n.g.	1000 EUR	682 383	720 208	784 879	125
3315 10 101	Reparatur und Instandhaltung von Schiffen und Booten - Reparatur und Instandhaltung an Schiffen, Bohr- oder Förderplattformen und schwimmenden Vorrichtungen für zivile Zwecke (nicht an Yachten, anderen Freizeit- oder Sportbooten, Ruderbooten und Kanus)	1000 EUR	507 501	698 378	644 328	74
3315 10 300	- Reparatur und Instandhaltung sowie Umbau- und Ausbaurbeiten an Booten und Yachten	1000 EUR	219 687	195 291	151 493	30
3316 10 001	Reparatur und Instandhaltung von Luft- und Raumfahrzeugen sowie von Motoren und Triebwerken dafür, für zivile Zwecke	1000 EUR	6 403 309	6 522 807	7 608 029	59
3317 11 000	Reparatur und Instandhaltung von Fahrzeugen, a.n.g. Reparatur und Instandhaltung von Schienenfahrzeugen	1000 EUR	1 573 503	1 574 032	1 592 181	59
3317 19 000	Reparatur und Instandhaltung von sonstigen Fahrzeugen, a.n.g. (z.B. Behindertenfahrzeuge, Schubkarren, einrädriige Handtransportfahrzeuge, Gespannfahrzeuge für Tiere; ohne Reparatur und Instandhaltungen von Krafträdern)	1000 EUR	24 691	23 869	38 988	23

Melde-Nr.	Bezeichnung	Einheit	2013	2014	2015	2015 Anzahl der Unternehmen
1	2	3	4	5	6	7
	Reparatur und Instandhaltung von sonstigen Ausrüstungen					
3319 10 103	- Reparatur und Instandhaltung von sonstigen Ausrüstungen (ohne Reparatur von Persenning u.ä. und Campingausrüstungen und textilen Artikeln, a.n.g.) - - von Verpackungsmitteln, Lagerbehältern und Ladungsträgern aus Holz und von Holzwaren (ohne Gebrauchsgüter)	1000 EUR	34 131	32 793	35 544	21
3319 10 105	- - von Gütern der Abteilung 22, einschl. von Rohren, Schläuchen und Rohrnetzen aus Kunststoffen in Industrieanlagen	1000 EUR	40 032	39 253	33 797	14
3319 10 106	- - von Gütern der Abteilung 23	1000 EUR	-	-	-	
3319 10 108	- - Reparatur von Flippern und sonstigen Münzspielgeräten	1000 EUR	.	.	.	1
3319 10 200	- Reparatur von Persenning u.ä. und Campingausrüstungen und textilen Artikeln, z.B. von Netzen und Tauen	1000 EUR	.	.	.	3
	Installation von Maschinen und Ausrüstungen					
3320 11 000	Installation von Metallerzeugnissen Installation von Dampfkesseln (ohne Zentralheizungskessel), einschl. Verlegen von Rohrnetzen aus Metall in Industrieanlagen	1000 EUR	2 299 530	2 157 661	2 852 090	134
	Installation von anderen Metallerzeugnissen					
3320 12 001	- von selbstproduzierten Metallkonstruktionen	1000 EUR	672 698	751 844	680 008	266
3320 12 005	- von Behältern aus Eisen oder Stahl mit einem Fassungsvermögen von 300 l oder weniger	1000 EUR	.	.	.	3
3320 12 006	- von sonstigen Metallerzeugnissen, a.n.g. (z.B. Panzerschränken, Türen und Fächern für Stahlkammern, Schiffsschrauben und Schraubenflügel dafür; Schlössern, Schließanlagen u.ä. Behälter von mehr als 300 l; industriellen Zentralheizungskesseln)	1000 EUR	60 746	58 425	45 528	24
3320 21 000	Installation von nicht wirtschaftszweigspezifischen Maschinen Installation von Büromaschinen	1000 EUR	.	.	.	1
	Installation von sonstigen nicht wirtschaftszweigspezifischen Maschinen, a.n.g.					
3320 29 101	- Installation von Verbrennungsmotoren und Turbinen (ohne Motoren für Luft- und Straßenfahrzeuge) - - von Verbrennungsmotoren	1000 EUR	86 407	88 737	.	4
3320 29 102	- - von Turbinen und windgetriebenen Stromerzeugungsaggregaten	1000 EUR	179 240	282 427	184 327	13
3320 29 203	- Installation von Pumpen und Kompressoren - - von Druckluftmotoren und -zylindern, Hydropumpen, Hydromotoren, -zylindern, -systemen und -aggregaten	1000 EUR	2 685	2 485	2 330	10
3320 29 204	- von Kompressoren und Vakuumpumpen	1000 EUR	138 133	131 412	85 825	18
3320 29 205	- von anderen Pumpen	1000 EUR	44 921	46 451	34 490	22
3320 29 300	- Installation von Öfen und Brennern	1000 EUR	22 650	16 772	17 658	24
3320 29 401	- Installation von Hebezeugen und Fördermitteln (ohne Aufzüge und Rolltreppen) - - für den Bergbau	1000 EUR	.	.	.	3
3320 29 403	- - für andere Zwecke	1000 EUR	261 872	303 305	281 246	93

3 Produktion nach Güterarten - Deutschland

Melde-Nr.	Bezeichnung	Einheit	2013	2014	2015	2015 Anzahl der Unternehmen
1	2	3	4	5	6	7
3320 29 501	- Installation von kälte- und luft-technischen Erzeugnissen, für gewerbliche Zwecke - - von Wärmeaustauschern (ohne solche für lufttechnische Anlagen)	1000 EUR	91 045	93 085	77 753	13
3320 29 502	- - von anderen kälte- und luft-technischen Erzeugnissen, für gewerbliche Zwecke	1000 EUR	569 521	683 417	710 585	100
3320 29 601	- Installation von Maschinen für spezifische Verwendung, a.n.g. - - von Waagen für gewerbliche Zwecke	1000 EUR	13 107	13 446	13 431	10
3320 29 602	- - von Verpackungsmaschinen	1000 EUR	317 299	350 872	348 394	52
3320 29 603	- - von Maschinen und Apparaten zur Beschichtung mit Farben, Lacken, Leimen oder zum Aufdampfen von Metall im Vakuum	1000 EUR	.	382 063	490 261	8
3320 29 604	- - von Maschinen und Apparaten für die chemische und verwandte Industrie, Wasserbehandlung, Gaserzeugung	1000 EUR	67 786	87 696	53 233	23
3320 29 606	- - von Armaturen und ähnlichen Apparaten für Rohr- und Schlauchleitungen, Dampfkesseln, Sammelbehältern oder ähnlichen Behältern aus Metall	1000 EUR	81 094	57 600	44 017	16
3320 29 607	- - von wärmewirtschaftlichen Maschinen für die Nahrungs- und Genussmittelindustrie	1000 EUR	304 534	336 718	370 662	13
3320 29 609	- - von sonstigen Maschinen für unspezifische Verwendung, a.n.g. (z.B. Maschinen zum Strahlen oder Verteilen, Verspritzen oder Zerstäuben von Flüssigkeiten oder Pulver)	1000 EUR	202 349	231 284	220 015	43
3320 29 700	- von Werkzeugmaschinen zum Bearbeiten von Holz, Kork, Bein, Kautschuk o.ä. harten Stoffen	1000 EUR	41 113	46 083	50 560	16
3320 31 000	Installation von Maschinen für sonstige bestimmte Wirtschaftszweige Installation von land- und forstwirtschaftlichen Maschinen, Apparaten und Geräten	1000 EUR	6 348	4 044	4 706	9
3320 32 001	Installation von metallbearbeitenden Werkzeugmaschinen - zum Bearbeiten von Metallen sowie zum Abtragen von Stoffen aller Art durch Laserstrahl, Ultraschall usw.	1000 EUR	140 371	141 999	145 328	53
3320 32 003	- zum Bearbeiten von mineralischen und zum Kaltbearbeiten von Glas	1000 EUR	11 268	12 335	10 646	8
3320 32 008	- zum anderen Bearbeiten	1000 EUR	39 073	38 235	42 104	11
3320 33 000	Installation von Maschinen für die Metallerzeugung, Walzwerkseinrichtungen, Gießmaschinen	1000 EUR	102 761	126 040	121 764	14
3320 34 003	Installation von Bau- und Bergwerksmaschinen - von Aufbereitungs- und Formmaschinen für Gießereiformsande	1000 EUR	8 251	4 546	7 426	6
3320 34 005	- von Bau- und Baustoffmaschinen	1000 EUR	93 917	79 864	98 233	27
3320 34 009	- von Bergwerksmaschinen	1000 EUR	4 761	6 020	.	7
3320 35 000	Installation von Maschinen für die Nahrungs-, Futtermittel- und Getränkeherstellung und die Tabakherstellung	1000 EUR	451 036	468 521	476 697	44
3320 36 001	Installation von Maschinen für Textil- und Bekleidungsherstellung, die Ledererzeugung und -verarbeitung sowie die Herstellung von Schuhen - von Spinnerei-, Weberei-, Strickerei- und Wirkereimaschinen	1000 EUR	6 043	11 252	10 141	8

3 Produktion nach Güterarten - Deutschland

Melde-Nr.	Bezeichnung	Einheit	2013	2014	2015	2015 Anzahl der Unternehmen
1	2	3	4	5	6	7
3320 36 008	- von anderen Maschinen für das Textil- und Bekleidungs-gewerbe sowie Maschinen zum Herstellen von Leder, Schuhen und Lederwaren	1000 EUR	20 365	17 532	25 035	9
3320 37 000	Installation von gewerblichen Maschinen und gewerblicher Ausrüstung für die Papiererzeugung und -verarbeitung	1000 EUR	33 834	30 413	33 004	25
3320 38 000	Installation von Maschinen und Apparaten zum Be- oder Verarbeiten von Kunststoffen und Kautschuk	1000 EUR	113 716	103 465	106 604	43
3320 39 001	Installation von Maschinen für sonstige bestimmte Wirtschaftszweige a.n.g. - für das Druckgewerbe	1000 EUR	118 975	137 615	104 664	17
3320 39 003	- zum Herstellen oder Warmbearbeiten von Glas oder Glaswaren	1000 EUR	2 673	3 137	3 021	7
3320 39 004	- für die Halbleiterindustrie und die Flachbildherstellung	1000 EUR	17 398	14 216	11 031	7
3320 39 005	- für die automatisierte Montage-technik und Handhabung	1000 EUR	332 253	321 489	339 839	45
3320 39 006	- von Trocknern sowie für Maschinen für die Oberflächenvorbehandlung, -behandlung oder -veredlung von Metallen	1000 EUR	13 401	9 410	12 045	9
3320 39 007	- für die chemische Industrie	1000 EUR	16 694	19 157	19 919	17
3320 39 008	- von anderen Maschinen für sonstige bestimmte Wirtschaftszweige, a.n.g., z.B. Auswuchtmaschinen	1000 EUR	282 505	245 970	229 802	82
3320 41 001	Installation von elektronischen und optischen Geräten Installation von medizinischen Apparaten und Geräten sowie von optischen und feinmechanischen Instrumenten - von medizinischen Apparaten und Geräten	1000 EUR	32 808	36 305	36 362	16
3320 41 003	- von optischen und feinmechanischen Instrumenten	1000 EUR	27 076	29 268	27 944	10
3320 42 001	Installation von elektronischen Ausrüstungsgegenständen für gewerbliche Zwecke - von nachrichtentechnischen Geräten und Einrichtungen (z.B. Kommunikationssysteme, Netzwerke usw.)	1000 EUR	636 064	625 084	667 347	60
3320 42 002	- von elektronischen Mess-, Kon-, troll-, Navigations- u.ä. Instrumenten und Vorrichtungen	1000 EUR	274 635	301 538	288 315	48
3320 42 004	- von gewerblichen Datenverarbeitungsgeräten und -einrichtungen	1000 EUR	27 295	24 587	23 811	12
3320 42 006	- von gewerblichen Ausrüstungen für Rundfunk, Fernsehen sowie Bild- und Tonaufzeichnung oder -wiedergabe	1000 EUR	126 391	134 873	137 767	10
3320 42 008	- von Prüfmaschinen (einschl. Prüfständen)	1000 EUR	33 183	43 423	39 764	17
3320 50 200	Installation von elektrischen Ausrüstungsgegenständen - von Elektromotoren, Generatoren und Transformatoren	1000 EUR	124 243	120 311	140 405	28
3320 50 500	- von Elektrizitätsverteilungs- und -schalteinrichtungen	1000 EUR	1 330 932	1 253 071	1 236 494	170
3320 50 901	- von anderen elektrischen Geräten, a.n.g. - - von elektrischen Löt- und Schweißmaschinen, -apparaten und -geräten	1000 EUR	.	.	1 017	3
3320 50 909	- - von anderen elektrischen Geräten, a.n.g.	1000 EUR	1 465 926	1 417 337	1 520 862	100

3 Produktion nach Güterarten - Deutschland

Melde-Nr.	Bezeichnung	Einheit	2013	2014	2015	2015 Anzahl der Unternehmen
1	2	3	4	5	6	7
3320 60 000	Planung und Installation von industriellen Prozesssteuerungseinrichtungen (Dauerbetrieb-Steuer-einrichtungen, auch für automatische Fertigungsanlagen, die aus verschiedenen Maschinen, Fördermitteln und zentralen Steuerungsgeräten bestehen)	1000 EUR	2 079 751	2 078 616	1 996 568	158
3320 70 001	Installation von sonstigen Erzeugnissen, a.n.g. - von Rohren und Schläuchen aus Kunststoffen, einschl. Verlegen von Rohrnetzen aus Kunststoffen in Industrieanlagen	1000 EUR	47 118	49 575	60 450	11
3320 70 003	- von industriellen Zeitmessinstrumenten und -geräten	1000 EUR	-	-	.	1
3320 70 009	- von sonstigen Erzeugnissen, a.n.g.	1000 EUR	180 003	136 057	183 826	52