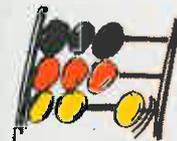


Volks-, Berufs-,  
Gebäude-,  
Wohnungs- und  
Arbeitsstättenzählung  
in Berlin(West)  
am 25. Mai 1987

Teil III — Arbeitsstättenzählung

Heft 1  
Arbeitsstätten  
und Beschäftigte  
in den Bezirken



**VOLKSZÄHLUNG '87**

**Herausgeber**

Statistisches Landesamt Berlin, Fehrbelliner Platz 1  
1000 Berlin 31 (Wilmersdorf), Telefon 867 42 42

Verlag: Kulturbuch-Verlag GmbH, Passauer Straße 4  
1000 Berlin 30, Telefon 213 60 71

Preis DM 5,60

Druck: Enka-Druck

Nachdruck mit Quellenangabe gestattet

Arbeitsstättenzählung  
in Berlin(West) am 25. Mai 1987

**Heft 1**  
**Arbeitsstätten und**  
**Beschäftigte**  
**in den Bezirken**



# Inhalt

	Seite
Vorbemerkung	3
Erläuterungen	4
Erste Ergebnisse — kurzgefaßt	7
Grafiken	
1. Arbeitsstätten und Beschäftigte in den Bezirken von Berlin(West) an den Zählungstichtagen 1970 und 1987	10
2. Arbeitsstätten und Beschäftigte in Berlin(West) am 27. Mai 1970 und am 25. Mai 1987 nach Wirtschaftsabteilungen	11
3. Beschäftigte in Berlin(West) am 25. Mai 1987 nach Stellung im Betrieb	12
4. Beschäftigte in Berlin(West) am 27. Mai 1970 und am 25. Mai 1987 nach Geschlecht und Stellung im Betrieb	12
5. Beschäftigte Frauen in Berlin(West) am 27. Mai 1970 und am 25. Mai 1987 nach Wirtschaftsabteilungen	13
6. Teilzeitbeschäftigte in Berlin(West) am 27. Mai 1970 und am 25. Mai 1987 nach Wirtschaftsabteilungen	13
7. Arbeitsstätten und Beschäftigte in Berlin(West) am 25. Mai 1987 nach Beschäftigtengrößenklassen	14
8. Beschäftigte in den Bezirken von Berlin(West) am 25. Mai 1987 nach Wirtschaftsbereichen	14
Tabellen	
1. Arbeitsstätten und Beschäftigte sowie Löhne und Gehälter in Berlin(West) am 27. Mai 1970 und am 25. Mai 1987 nach Bezirken	15
2. Beschäftigte in Berlin(West) am 27. Mai 1970 und am 25. Mai 1987 nach Bezirken und Stellung im Betrieb	16
3. Arbeitsstätten und Beschäftigte in Berlin(West) am 27. Mai 1970 und am 25. Mai 1987 nach Bezirken und Beschäftigtengrößenklassen	18
4. Arbeitsstätten und Beschäftigte in Berlin(West) am 27. Mai 1970 und am 25. Mai 1987 nach Bezirken und Wirtschaftsunterabteilungen	20
5. Beschäftigte in Berlin(West) am 27. Mai 1970 und am 25. Mai 1987 nach Bezirken, Wirtschaftsabteilungen und Voll- bzw. Teilzeitbeschäftigung	33
Anhang	
Arbeitsstättenbogen	46
Volkszählungsgesetz 1987	53

## Vorbemerkung

Dieses Sonderheft ist das erste in einer Reihe von Veröffentlichungen über die Arbeitsstättenzählung 1987.

Sie wurde zusammen mit der Volkszählung am 25. Mai 1987 durchgeführt. Es ist — nach 1950, 1961 und 1970 — die vierte Gesamterhebung dieser Art in der Bundesrepublik Deutschland einschließlich Berlin(West).

Das vorliegende Heft enthält Angaben über Arbeitsstätten und Beschäftigte in den Bezirken von Berlin(West) nach ausgewählten Strukturmerkmalen. Für alle dargestellten Merkmale ist neben den Ergebnissen von 1987 auch der Vergleich mit den Ergebnissen von 1970 in die Veröffentlichung miteinbezogen worden. Inhaltlich orientiert sich das Sonderheft an den Grundinformationen aus der Arbeitsstättenzählung 1987, wie sie von allen Statistischen Ämtern der Länder gleichermaßen herausgegeben werden, dem sogenannten Gemeindeblatt. Insofern ist der unmittelbare Ländervergleich sichergestellt. Soweit möglich, werden darüber hinaus spezielle Informationsbedürfnisse, die sich in einer Vielzahl vorangegangener Anfragen ausdrücken, bei der inhaltlichen Gliederung der Tabellen berücksichtigt.

Als weitere Veröffentlichungen im Rahmen des zwischen den Bundesländern abgestimmten Mindestveröffentlichungsprogramms zur Arbeitsstättenzählung 1987 sind vorgesehen: Ergebnisse für Arbeitsstätten auf Landesebene in tieferer wirtschaftssystematischer Gliederung, für Arbeitsstätten im Zeitvergleich, für Arbeitsstätten auf Blockebene und für statistische Gebiete, für Unternehmen und Handwerksunternehmen sowie zur Konzentration und Verflechtung von Unternehmen.

## Erläuterungen

### Ziel der Statistik

Zusammen mit der Volkszählung hat zum Stichtag 25. Mai 1987 in der Bundesrepublik Deutschland einschließlich Berlin (West) auch eine Arbeitsstättenzählung stattgefunden. Seit 1875 werden Arbeitsstättenzählungen in Deutschland als totale Bestandssaufnahmen in größeren zeitlichen Abständen durchgeführt. Zunächst wurden sie noch unabhängig von Volkszählungen organisiert, zum Teil waren sie mit Berufszählungen verknüpft. Seit 1925 sind sie regulärer Bestandteil der Volkszählungen. Nach dem Zweiten Weltkrieg fanden Arbeitsstättenzählungen bereits 1950, 1961 und 1970 statt.

Die Arbeitsstättenzählung gibt ein Strukturbild der Wirtschaft und Verwaltung in ihrer ganzen Vielfalt und zugleich in der Verflechtung zwischen Unternehmen und Arbeitsstätten. Ihre zentrale Stellung im System der Wirtschaftsstatistiken erhält sie vor allem dadurch, daß sie zu einem einheitlichen Stichtag und nach einheitlichen Kriterien fachlich und regional tiefgegliederte Grundinformationen sowohl über Arbeitsstätten und Unternehmen wie über die wichtigsten Beschäftigungsmerkmale im Gesamtspektrum wirtschaftlicher Tätigkeiten gibt. Für einige Bereiche (z.B. für große Teile des Dienstleistungssektors) ist sie sogar die einzige statistische Informationsquelle.

Sie stellt das notwendige Bezugssystem für zahlreiche Bereichsstatistiken dar, und gemäß § 15 Abs. 5 des Volkszählungsgesetzes 1987 können wichtige Merkmale aus der Arbeitsstättenzählung zur Aktualisierung der Kartei im Produzierenden Gewerbe sowie als Auswahlgrundlage für spätere Stichprobenerhebungen genutzt werden.

Mit den Ergebnissen der Arbeitsstättenzählung werden Orientierungspunkte für politische Grundsatzentscheidungen, aber auch konkrete Planungsdaten für durchaus unterschiedliche Politikbereiche zur Verfügung gestellt. Unentbehrlich sind diese Angaben für die Vorbereitung und Durchführung von Maßnahmen und zur Erfolgskontrolle u.a. in der Arbeitsmarkt-, Struktur-, Mittelstands- und Regionalpolitik, aber auch im Bereich der Umweltpolitik.

### Rechtsgrundlage

Gesetz über eine Volks-, Berufs-, Gebäude-, Wohnungs- und Arbeitsstättenzählung (Volkszählungsgesetz 1987) vom 8. November 1985 (BGBl. I S. 2078/GVBl. S. 2351).

### Berichtskreis

Die Arbeitsstättenzählung erstreckt sich auf die gesamte Wirtschaft mit Ausnahme des größten Teils der Landwirtschaft. Einbezogen sind damit alle Arbeitsstätten und Unternehmen in den Bereichen der gewerblichen Landwirtschaft, der Produktion, des Handels und Verkehrs, der Banken und Versicherungen, des Gastgewerbes, der Reinigung und Körperpflege, der Wissenschaft, Bildung und Kultur und Publizistik, des Gesundheitswesens, der Rechts- und Wirtschaftsberatung, der Kirchen, Verbände, sonstigen Organisationen ohne Erwerbszweck, der Behörden und der Sozialversicherung. Auskunftspflichtig sind die Inhaber oder Leiter der Arbeitsstätten und Unternehmen.

In die Erhebung nicht einbezogen sind Arbeitsstätten mit ausschließlich ehrenamtlicher Tätigkeit, private Haushalte, auch wenn sie Hausangestellte beschäftigen und Privatquartiere (Beherbergungsbetriebe mit weniger als neun Betten). Auch Heimarbeiter/innen gehörten — im Unterschied zur Arbeitsstättenzählung 1970 — nicht zum Erhebungsbereich.

Vertretungen ausländischer Staaten, inter- und supranationale Organisationen sowie — in Berlin (West) — die Dienststellen und bautechnischen Anlagen der Reichsbahn wurden ebenfalls nicht erhoben. Dagegen sind die Zivilbeschäftigten bei den Alliierten — anders als 1970 — in dieser Zählung enthalten.

### Methodische Hinweise

Die **wirtschaftssystematische Zuordnung** der Arbeitsstätten richtet sich in der vorliegenden Darstellung nach dem Schwerpunkt der wirtschaftlichen Tätigkeit in der jeweiligen örtlichen Einheit. Die Arbeitsstättenzählung ermöglicht eine Auswertung sowohl nach dem Schwerpunkt der wirtschaftlichen Tätigkeit der Arbeitsstätte als kleinste örtliche Einheit als auch nach dem Schwerpunkt des zugehörigen Unternehmens als kleinste wirtschaftliche Einheit. Eine Auswertung der Arbeitsstätten nach dem Unternehmensschwerpunkt erfolgt gesondert.

**Anstalten und Einrichtungen** der Organisationen ohne Erwerbszweck, der Gebietskörperschaften, Sozialversicherung und Arbeitsförderung wurden nicht den jeweiligen Trägern, sondern diesen Bereichen jeweils einmal blockweise zugeordnet. Schulen, Krankenhäuser und ähnliche Anstalten und Einrichtungen sind darüber hinaus auch im Unternehmensbereich ausgewiesen.

Die **Vergleichbarkeit der Ergebnisse** von 1970 und 1987 ist durch entsprechende Umschlüsselung von der Systematik der Wirtschaftszweige 1970 auf die Systematik der Wirtschaftszweige 1979 gewährleistet.

## **Definitionen**

**Angestellte:** Arbeitnehmer, die der Beitragspflicht zur Angestelltenversicherung unterliegen oder aufgrund besonderer Vorschriften von dieser befreit sind. Betriebsleiter, Direktoren, Vorstandsmitglieder und andere leitende Kräfte, die nicht Inhaber sind, sondern im Angestelltenverhältnis stehen, zählen dazu.

**Arbeiter:** Arbeitnehmer, die als Lohnempfänger der Versicherungspflicht zur Arbeiterrentenversicherung unterliegen oder aufgrund gesetzlicher Bestimmungen von dieser befreit sind. Zu ihnen zählen Facharbeiter, Gesellen und arbeiterrentenversicherungspflichtige Meister sowie angelernte Arbeiter und Hilfsarbeiter, nicht jedoch Auszubildende und Heimarbeiter.

**Arbeitnehmer:** Beamte, Richter, Angestellte, Facharbeiter, Gesellen, sonstige Arbeiter, Auszubildende (einschl. Anlernlinge, Umschüler, Praktikanten und Volontäre).

**Arbeitsstätte:** Jede örtliche Einheit (ein Grundstück oder eine abgegrenzte Räumlichkeit), in der eine oder mehrere Personen unter einheitlicher Leitung regelmäßig haupt- oder nebenberuflich erwerbstätig sind.

Baustellen, Schiffe und Kirchengebäude gelten nicht als Arbeitsstätte im Sinne dieser Zählung. Das dort tätige Personal war auf dem Erhebungsbogen der zugehörigen Niederlassung (des Bauunternehmens, der Reederei bzw. des zugehörigen Pfarramts) zu erfassen. Auch Arbeitsstätten, in denen ausschließlich ehrenamtlich gearbeitet wird, wurden nicht erhoben.

**Ausländische Arbeitnehmer:** Alle Arbeitnehmer ohne deutsche Staatsangehörigkeit sowie nichtdeutsche Flüchtlinge, die den Status eines heimatlosen Ausländers oder ausländischen Flüchtlings haben.

**Auszubildende:** Die gewerblichen, kaufmännischen, handwerklichen, landwirtschaftlichen und technischen Auszubildenden in allen Ausbildungsbereichen und im öffentlichen Dienst, einschließlich Anlernlinge, Umschüler, Volontäre und Praktikanten, jedoch ohne Beamte im Vorbereitungsdienst.

**Beamte:** Beamte im öffentlich-rechtlichen Dienstverhältnis, bei der Deutschen Bundespost sowie Beamte im Vorbereitungsdienst.

**Beschäftigte:** Alle am Zählungstichtag in den Arbeitsstätten tätigen Personen, die in einem Arbeitsverhältnis stehen und in der Lohn- und Gehaltsliste geführt werden, einschließlich der tätigen Inhaber und unbezahlt mithelfenden Familienangehörigen — unabhängig von der Arbeitszeit, die sie in der Arbeitsstätte tätig sind. Darin sind auch alle Mehrfachbeschäftigungen enthalten.

**Löhne und Gehälter:** Die im Kalenderjahr vor dem Zählungstichtag gezahlten Bruttolohn- und -gehaltssummen. Die Löhne enthalten auch Zulagen, Naturalvergütungen, Gewinnbeteiligungen, vermögenswirksame Leistungen; nicht einzubeziehen waren Pflichtbeiträge des Arbeitgebers zur Sozialversicherung, Zahlungen aufgrund des Kindergeldgesetzes, Ruhegehälter. Die Gehälter umfassen auch die Gehälter leitender Kräfte, soweit sie steuerlich als Einkünfte aus unselbständiger Arbeit zählen sowie Provisionen und Tantiemen. Bei fehlenden Lohn- und Gehaltsangaben sind Schätzungen über Durchschnittsverdienste vergleichbarer Arbeitsstätten vorgenommen worden.

**Tätige Inhaber:** In der Arbeitsstätte tätige Eigentümer, Miteigentümer, Pächter usw.

**Teilzeitbeschäftigte:** Alle am Stichtag tätigen Personen, die zur Ableistung einer kürzeren als der orts-, branchen- oder betriebsüblichen Wochenarbeitszeit eingestellt waren — unabhängig von der Sozialversicherungspflichtgrenze. Kurzarbeit gilt nicht als Teilzeitbeschäftigung.

**Unbezahlt mithelfende Familienangehörige:** In der Arbeitsstätte mithelfende Familienangehörige der(s) tätigen Inhaber(s), die nicht in einem Lohn-, Gehalts- oder Ausbildungsverhältnis stehen und für diese Tätigkeiten keine Sozialversicherungsbeiträge entrichten.

## **Systematiken**

Die Grundlage für die wirtschaftssystematische Zuordnung der Arbeitsstätten bildet die "Systematik der Wirtschaftszweige, Ausgabe 1979, Fassung für die Arbeitsstättenzählung 1983". Dabei handelt es sich um eine von der "Systematik der Wirtschaftszweige, Ausgabe 1979" abgeleitete Fassung in verkürzter Form.

## Veröffentlichungen

Appel, G.: Einige Anmerkungen zur Notwendigkeit und Bedeutung der Volkszählung 1983 unter besonderer Berücksichtigung der Geheimhaltungsvorschriften in der amtlichen Statistik; "Berliner Statistik" - Monatsschrift 1983, Heft 1, S. 2.

Buchwald, W./Krüger - Hemmer, Chr./Baus, A.: Arbeitsstättenzählung 1987; "Wirtschaft und Statistik"; W. Kohlhammer, Stuttgart und Mainz, 1987, Heft 1.

Eichler, U.: PC-Einsatz zur Durchführung der Volkszählung '87; "Berliner Statistik" - Monatsschrift 1987, Heft 5, S. 74.

Pfuhl, E.: Volks-, Berufs-, Wohnungs- und Arbeitsstättenzählung 1983; "Berliner Statistik" Monatsschrift 1983, Heft 1, S. 9.

Piperow, Chr.: Auswirkungen des Volkszählungsurteils des Bundesverfassungsgerichts auf Inhalt und Durchführung der Volkszählung 1987; "Berliner Statistik" - Monatsschrift 1986, Heft 5, S. 74.

Salchow, J.: Erste Ergebnisse der Arbeitsstättenzählung vom 27. Mai 1970; "Berliner Statistik" - Sonderdruck aus Monatsschrift 1972, Heft 1, S. 21.

Salchow, J.: Arbeitsstätten und Beschäftigte in Berlin(West) 1950, 1961 und 1970; "Berliner Statistik" - Sonderdruck aus Monatsschrift 1972, Heft 4.

Statistisches Bundesamt: Unternehmen und Arbeitsstätten, Arbeitsstättenzählung vom 25. Mai 1987; Fachserie 2, Heft 1 — Einführung in die methodischen und systematischen Grundlagen der nichtlandschaftlichen Arbeitsstättenzählung, Februar 1989.

### Als Berliner Quellenwerke zur Volkszählung 1987 sind bisher erschienen:

Statistisches Landesamt Berlin: Volks-, Berufs-, Gebäude-, Wohnungs- und Arbeitsstättenzählung in Berlin(West) am 25. Mai 1987. Teil I — Volks- und Berufszählung. Heft 1 — Bevölkerung und Erwerbstätigkeit in den Bezirken; "Berliner Statistik" - Sonderheft 403, April 1989.

Statistisches Landesamt Berlin: Volks-, Berufs-, Gebäude-, Wohnungs- und Arbeitsstättenzählung in Berlin(West) am 25. Mai 1987. Teil II — Gebäude- und Wohnungszählung. Heft 1 — Gebäude und Wohnungen in den Bezirken; "Berliner Statistik" Sonderheft 404, Juli 1989.

## Zeichenerklärung

—	nichts vorhanden	/	Zahlenwert nicht sicher genug	( )	Aussagewert ist eingeschränkt
0	weniger als die Hälfte von 1 in der letzten besetzten Stelle, jedoch mehr als nichts	.	Zahlenwert unbekannt oder geheimzuhalten	p	vorläufige Zahl
...	Angabe fällt später an	x	Tabellenfach gesperrt, weil Aussage nicht sinnvoll	r	berichtigte Zahl
				s	geschätzte Zahl

Durch Auf- bzw. Abrunden können sich geringe Abweichungen in den Endsummen ergeben.

Auf die Angabe der Veränderungsrate wird verzichtet, wenn deren Vorkommanteil mehr Stellen besitzt als die größere der beiden Basiszahlen; in diesen Fällen wird das Tabellenfach gesperrt.

Statistische Berichte mit \* vor der Nummerung enthalten Angaben, die alle Statistischen Landesämter für ihren Bereich unter gleicher Kennziffer veröffentlichen.



## Erste Ergebnisse — kurzgefaßt

Am 25. Mai 1987 gab es in Berlin(West) **87 217 Arbeitsstätten** mit **967 778 Beschäftigten**. Das ist — gegenüber der letzten Großzählung dieser Art von 1970 — eine Steigerung bei den Arbeitsstätten um 4 521 oder 5,5 % und bei den Beschäftigten um 15 120 oder 1,6 %. Läßt man die Teilzeitbeschäftigungsfälle unberücksichtigt, wird ein Rückgang an Vollzeitbeschäftigungen um 7,7 % (von 872 420 auf 805 335) erkennbar.

Dieser Gesamtgewinn bei Arbeitsstätten und Beschäftigten für Berlin(West) verteilt sich auf die zwölf Bezirke allerdings sehr unterschiedlich.

Im Vergleich zu 1970 haben die auffälligsten Veränderungen in Tempelhof einerseits und Kreuzberg andererseits stattgefunden. Bei den Arbeitsstätten hat Tempelhof mit 42 % (von 5 000 auf 7 000) eine Rekordzunahme und Kreuzberg den größten Verlust um gut ein Viertel (von 7 400 auf 5 500) gegenüber 1970 zu verzeichnen. Bei den Beschäftigten hat es die größten Nettoveränderungen im Wedding mit einem Minus von 16 000 und in Reinickendorf mit einem Plus von 15 000 gegeben.

Charlottenburg hat nach wie vor die meisten Arbeitsstätten (knapp 14 000) — weit vor Wilmersdorf (9 300) und Reinickendorf (8 600). Der kleinste Bezirk hinsichtlich der Arbeitsstätten ist Tiergarten mit 4 300. In Charlottenburg sind auch die meisten Beschäftigten (knapp 150 000) tätig. Wilmersdorf und Spandau folgen mit jeweils gut 95 000 Beschäftigten, die wenigsten sind in Zehlendorf (42 000) zu finden.

In **wirtschaftlicher Gliederung** belegen die Ergebnisse aus beiden Arbeitsstättenzählungen den auch bundesweit festgestellten dynamischen Strukturwandel von der Produktions- zur Dienstleistungsgesellschaft.

Der Handel mit nunmehr 22 700 Arbeitsstätten (1970 noch 28 700) hat seine frühere Spitzenposition an den Bereich der Dienstleistungen von Unternehmen und freien Berufen mit inzwischen 35 600 Einheiten (1970: 24 800) abgegeben. Das Verarbeitende Gewerbe ist in der wirtschaftlichen Entwicklung am stärksten betroffen. Ein fast 40 prozentiger Rückgang bringt diesen Bereich von 12 900 auf einen Umfang von nur noch 8 000 Arbeitsstätten.

Beschäftigungsmäßig gesehen wird die negative Entwicklung für diesen Bereich der Berliner Wirtschaft noch deutlicher. 1970 hatte das Verarbeitende Gewerbe mit Abstand die meisten Beschäftigten (rd. 330 000) — gefolgt von den Gebietskörperschaften und der Sozialversicherung (163 000). Inzwischen sind letztere mit fast 220 000 (eine Steigerung um 33 %) und die Dienstleistungen von Unternehmen und freien Berufen mit rd. 214 000 Beschäftigten (eine Steigerung um 77 %) zusammen die größten Arbeitgeber in dieser Stadt. Die größten Steigerungsraten — allerdings auf viel niedrigerem Niveau — konnten bei den Organisationen ohne Erwerbszweck ermittelt werden: bei den Arbeitsstätten mit 75 % auf 2 800 und bei den Beschäftigten um 86 % auf 49 000. Der Handel ist dagegen um ein Sechstel auf einen Beschäftigungsstand von 125 000 zurückgegangen.

Regional gesehen, befindet sich das Produzierende Gewerbe vor allem in den Berliner Außenbezirken. In Spandau arbeiteten 44 100, in Tempelhof 40 800, in Reinickendorf 33 800 und in Neukölln 27 500 Beschäftigte im Energiebereich, Verarbeitenden Gewerbe oder Baugewerbe. In diesen vier Bezirken zusammengenommen ist mehr als die Hälfte aller Beschäftigten des Produzierenden Gewerbes tätig.

Der gesamte Dienstleistungssektor mit seinen Beschäftigten aus Handel, Verkehr, Dienstleistungen von Unternehmen und freien Berufen sowie aus den Organisationen ohne Erwerbszweck, den Gebietskörperschaften und der Sozialversicherung ist in erster Linie in den innerstädtischen Bezirken Charlottenburg mit 125 600, Wilmersdorf mit 80 300 und Schöneberg mit 57 200 Beschäftigten ansässig.

Der in Berlin(West) sehr kleine Bereich der gewerblichen Land- und Forstwirtschaft sowie Fischerei hatte die meisten Beschäftigten in Zehlendorf, Spandau und Tempelhof — jeweils in dreistelliger Größenordnung.

Auch im **Beschäftigtengefüge** schlägt sich der Strukturwandel nieder. So ist der Anteil der Arbeiter an allen Beschäftigten im Zeitraum zwischen den beiden Zählungen von 45 % (433 000) auf 36 % (350 000) gesunken. Gleichzeitig sind die Angestellten mit gut 42 % (409 000) gegenüber 35 % (335 000) im Jahre 1970 zur größten Beschäftigtengruppe geworden. Auch die Beamten konnten ein Gesamtplus um fast 20 000 auf nunmehr 87 000 Beschäftigte bzw. eine Zunahme um 29 % verbuchen. Ihr Anteil an allen Beschäftigten ist damit von 7 % auf 9 % gestiegen.

Fast gleichgeblieben ist die Zahl der Selbständigen (69 000). Ihr Anteil an allen Beschäftigten betrug gut 7 %. Die Gruppe der unbezahlt mithelfenden Familienangehörigen hat sich fast halbiert und umfaßt mittlerweile nur noch 8 600 Personen.

Im Bezirksvergleich sind die Angestellten als größte Beschäftigtengruppe eindeutig in Charlottenburg mit 73 400 Beschäftigten zu finden. Es folgt Wilmersdorf mit 47 900 Angestellten. In Charlottenburg, Wilmersdorf und Zehlendorf stand sogar

jeder zweite Beschäftigte im Angestelltenverhältnis. Auch Schöneberg und Steglitz hatten mit 44,3 % und 43,0 % noch überdurchschnittliche Anteile. In allen anderen Bezirken lag die Größenordnung jeweils zwischen 21 000 und 33 000.

Demgegenüber ist das Gros der Arbeiter — absolut (44 300) und vor allem anteilmäßig (46,5 % aller in diesem Bezirk Beschäftigten) — auf den westlichen Außenbezirk Spandau konzentriert. Auch Tempelhof (45,5 %), Neukölln und Reinickendorf (beide knapp 43 %) sind Arbeiterbezirke — allerdings nicht auf die Wohnstruktur, sondern auf den Arbeitsort bezogen.

Verglichen mit 1970 hat sich die Gesamtzahl der Arbeitnehmer von 867 000 auf 890 000 erhöht — eine Steigerung um 2,7 %. Der Anteil der abhängig Beschäftigten an allen in der Erwerbswirtschaft tätigen Personen ist damit von 91 % auf 92 % gestiegen. Knapp zehn Prozent aller Arbeitnehmer in Berlin(West) sind Ausländer (88 391). Zur Zeit der letzten Zählung waren es 46 237 oder 5,3 %.

Von den Bezirken hatte Spandau — wie 1970 — die meisten ausländischen Arbeitnehmer: sowohl absolut (12 400) wie relativ (13 %), gefolgt von Tempelhof und Kreuzberg. Charlottenburg hatte — gegenüber 1970 — den größten Zuwachs von 3 900 auf 11 650 und lag daher vom Umfang dicht hinter Spandau. Anteilmäßig waren die ausländischen Arbeitnehmer dort allerdings nur unterdurchschnittlich beschäftigt.

Die wirtschaftlichen Veränderungen in den vorangegangenen siebzehn Jahren haben sich besonders auf die **Beschäftigungslage von Frauen** ausgewirkt.

Am Stichtag wurden in Berlin(West) 420 382 Beschäftigungsverhältnisse von Frauen ermittelt, rund 18 000 (4,5 %) mehr als 1970. Damit hatte Berlin mit 43,4 % (1970 noch 42,2 %) den höchsten Anteil weiblicher Beschäftigter von allen Bundesländern. Der Bundesdurchschnitt betrug 38,1 % (1970 noch 35,8 %).

Die wirtschaftliche Untergliederung zeigt, daß Frauen im primären und sekundären Sektor unterdurchschnittlich beschäftigt sind, also in der gewerblichen Land- und Forstwirtschaft (Frauenanteil: 20,4 %) sowie im Produzierenden Gewerbe, das den Energiebereich (Frauenanteil: 7,1 %), das Verarbeitende Gewerbe (33,1 %) und das Baugewerbe (10,8 %) umfaßt.

Dagegen stellten Frauen über die Hälfte aller Beschäftigten in den Dienstleistungsbranchen im weiteren Sinne: im Handel (54,1 %), im Kredit- und Versicherungswesen (50,3 %), im Bereich der Dienstleistungen von Unternehmen und freien Berufen (50,4 %) sowie im gesamten öffentlichen Dienst (Organisation ohne Erwerbszweck: 67,2 % und Gebietskörperschaften/Sozialversicherung: 50,3 %). Ausgenommen ist nur der Bereich Verkehr und Nachrichtenübermittlung, in dem lediglich ein Viertel (25,6 %) an weiblichen Beschäftigten tätig ist.

Bemerkenswerte Verschiebungen zugunsten des Angestellten- und Beamtenbereichs zeigt der Blick auf den betrieblichen Beschäftigtenstatus von Frauen.

Ihr Anteil an den Selbständigen ist leicht gestiegen und hat die 30-Prozent-Marke erreicht. Mit einer Verdoppelung des Anteils weiblicher Beschäftigter auf 27 500 gab es bei den Beamten den größten anteilmäßigen Gewinn (von 21 % auf 32 %). Das heißt, 1970 kam auf jede fünfte Beamtenstelle eine Frau — heute ist es bald jede dritte.

Im Angestelltenbereich ist das relative Gewicht zwischen den Geschlechtern zwar gleichgeblieben (57 % Frauen), aber der absolute Gewinn lag für die Frauen hier mit rund 42 000 am höchsten. Sie haben am meisten dazu beigetragen, daß die Angestellten, die vorwiegend in den Dienstleistungsbereichen tätig sind, mit Abstand zur dominierenden Beschäftigtengruppe geworden sind. Eine Zunahme um die Hälfte bei den weiblichen Auszubildenden von 12 300 auf 19 100 erhöhte auch hier die Anteile überdurchschnittlich.

Halbiert hat sich demgegenüber der Kreis der unbezahlt mithelfenden weiblichen Familienangehörigen auf rund 5 000, während ihr Anteil noch 60 % beträgt. Der absolut stärkste Rückgang aber ist bei den weiblichen Beschäftigten unter den Arbeitern zu verzeichnen: eine Abnahme um 38 000 reduziert ihren Anteil in dieser Beschäftigtengruppe auf nur noch knapp ein Drittel (32,7 %).

Regional besonders hohe Anteile beschäftigter Frauen hatte Zehlendorf mit 48,1 % (absolut allerdings nur 20 000) gefolgt von Wilmersdorf (45 000) und Wedding (24 700) mit rund 47 %. Charlottenburg lag dagegen mit absolut 66 600 Frauen zwar unangefochten an der Spitze aller Bezirke, anteilmäßig gesehen aber nur auf einem der mittleren Ränge.

**Teilzeitbeschäftigung** ist in Berlin offenbar zu einem bedeutsamen Faktor in Wirtschaft und Verwaltung geworden.

Die Zahl der Teilzeitbeschäftigungsfälle hat sich seit der letzten Zählung 17 Jahre zuvor mit nunmehr 162 000 mehr als verdoppelt. 1970 waren nur 8 von 100 tätigen Personen teilzeitbeschäftigt — heute sind es fast 17 von 100 (16,8 %).

Teilzeitbeschäftigte waren vor allem in Dienstleistungsbereichen tätig. Den geringsten Anteil gab es im Energiesektor mit weniger als einem halben Prozent. In der gewerblichen Landwirtschaft, im Verarbeitenden Gewerbe und im Baugewerbe lagen die entsprechenden Werte auch noch deutlich unter der 10 %-Marke. Dagegen wurden in den Dienstleistungsbereichen des Handels, der Unternehmen und freien Berufe mit jeweils etwa einem Viertel (26 % bzw. 25 %) sowie der Organisationen ohne Erwerbszweck (Verbände, Kirchen, Parteien usw.) mit fast einem Drittel (32 %) aller Beschäftigten die weitaus höchsten Anteile an Teilzeitfällen ermittelt.

Mehr als verdreifacht hat sich der Umfang an Teilzeitkräften im größten Beschäftigtenbereich, den Gebietskörperschaften und Sozialversicherungen: innerhalb von 17 Jahren von 9 200 auf 33 500. Die Spitzenposition aber ist vom Handel (1970: 24 200, 1987: 32 600) auf die privaten Dienstleistungen von Unternehmen und freien Berufen mit nunmehr 54 000 Teilzeitbeschäftigungen übergegangen.

Gemäß der traditionellen familiären Rollenverteilung sind besonders viele Frauen teilzeitbeschäftigt: von den insgesamt 420 000 weiblichen Beschäftigten waren es 122 000. Das heißt, fast jede dritte Frau im Arbeitsleben geht einer Teilzeitbeschäftigung nach (29 %). 1970 war es noch jede sechste (16,4 %). Andererseits ist der Gesamtanteil der Frauen unter diesen Beschäftigten von 82 % auf 75 % zurückgegangen. Das heißt, die Anzahl teilzeitbeschäftigter Männer hat sich in demselben Zeitraum fast verdreifacht (von 14 400 auf 40 300).

Zehlendorf, Charlottenburg, Schöneberg und Steglitz hatten die höchsten Teilzeitquoten: dort ist etwa jeder Fünfte weniger als die übliche Wochenarbeitszeit tätig.

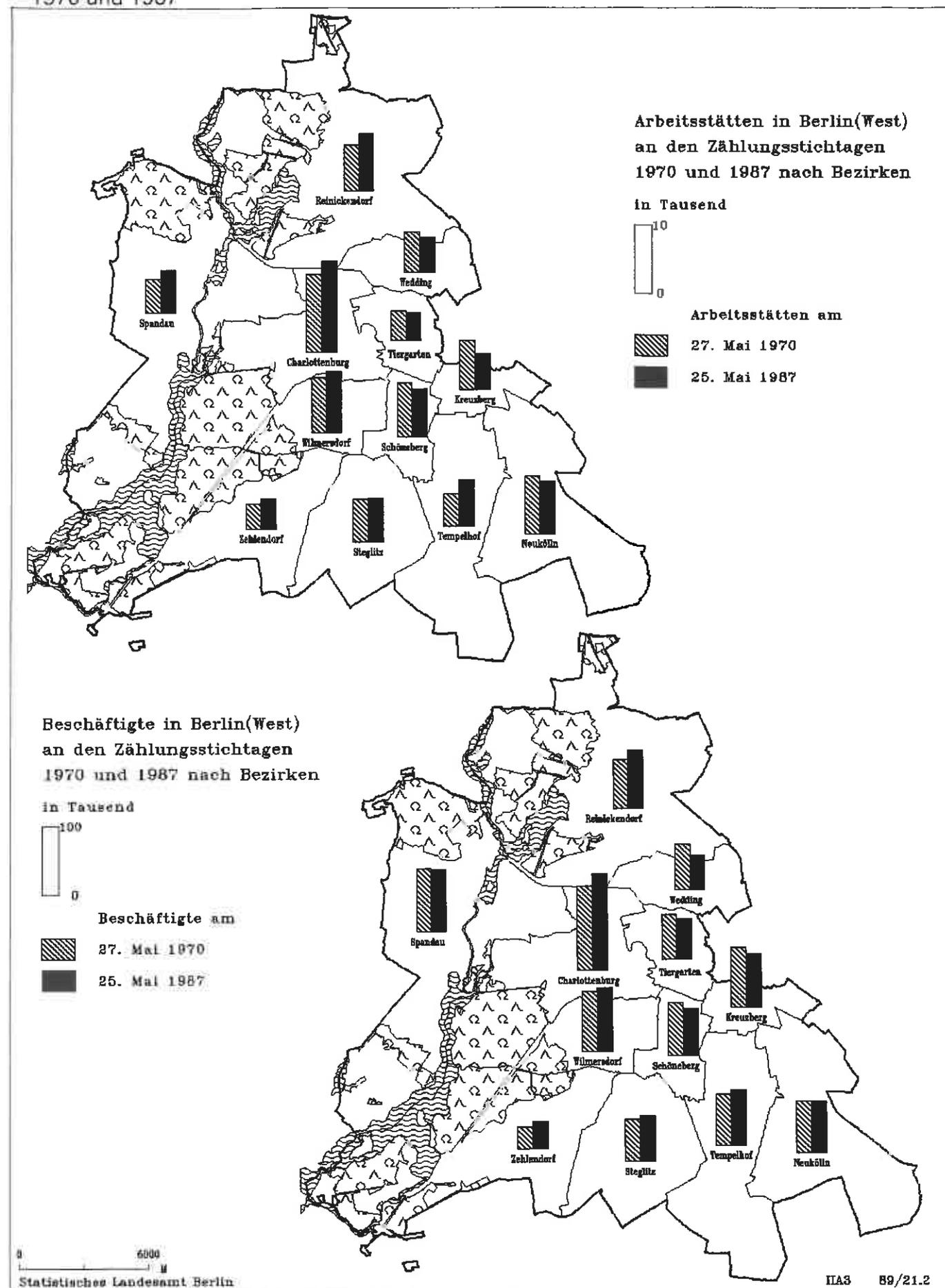
Die Betrachtung der örtlichen Einheit "Arbeitsstätte" nach der jeweiligen **Beschäftigtengrößenklasse** zeigt deren unterschiedliche Bedeutung für den Arbeitsmarkt.

Danach war in nahezu jeder dritten Arbeitsstätte (29 %) nur eine Person tätig, und 85 % aller Arbeitsstätten (74 130) hatten weniger als zehn Beschäftigte. In der Größenklasse "1 000 und mehr" waren aber 16 % aller Beschäftigten (150 000) in nur 81 örtlichen Einheiten konzentriert. Fast die Hälfte der tätigen Personen arbeitet in Großbetrieben mit 100 und mehr Beschäftigten.

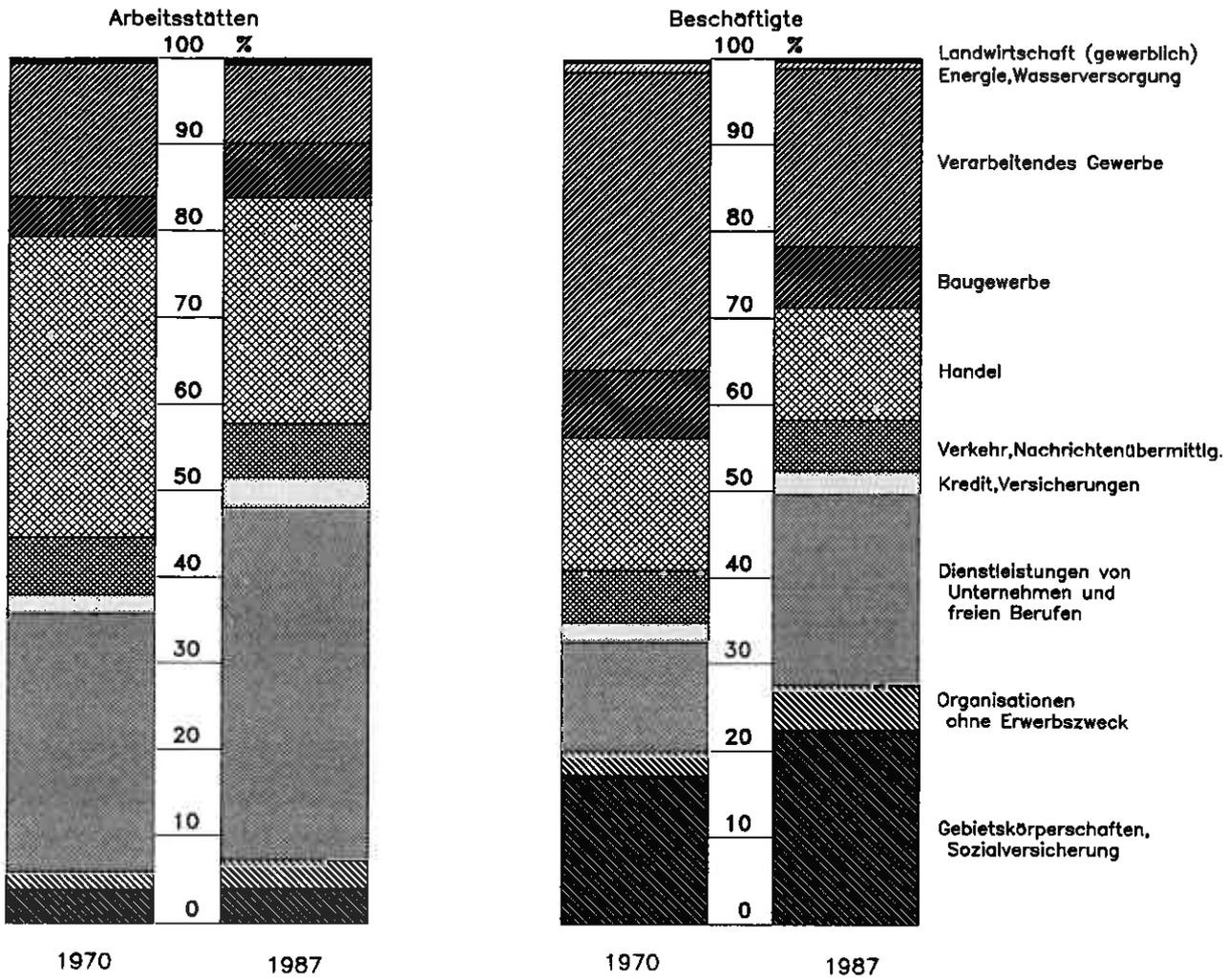
Gegenüber 1970 haben auffällige Veränderungen vor allem in den kleineren und mittleren Betrieben mit weniger als 20 Beschäftigten stattgefunden. Einpersonenbetriebe haben um knapp ein Fünftel (19 %) zugenommen. Auch die Arbeitsstätten mit 5 bis 9 Erwerbstätigen haben eine merkliche Zunahme um 12 % zu verzeichnen. Dagegen ist in der Größenklasse 2 bis 4 Beschäftigte — die Größenordnung mit den meisten Arbeitsstätten (knapp 40 %) — ein Minus von gut vier Prozent (1 500 Einheiten weniger) festzustellen.

Arbeitsstätten in einer Größenordnung ab 100 Beschäftigte waren vor allem in Spandau, Tempelhof und Reinickendorf zu finden. Auch Tiergarten hat — auf den Berliner Durchschnitt bezogen — eher die größeren Arbeitsstätten innerhalb seiner Bezirksgrenzen, während in Zehlendorf überdurchschnittlich viele Einpersonenbetriebe beheimatet sind, nämlich fast 34 %. Absolut betrachtet, dominiert Charlottenburg mit Abstand in allen Größenklassen.

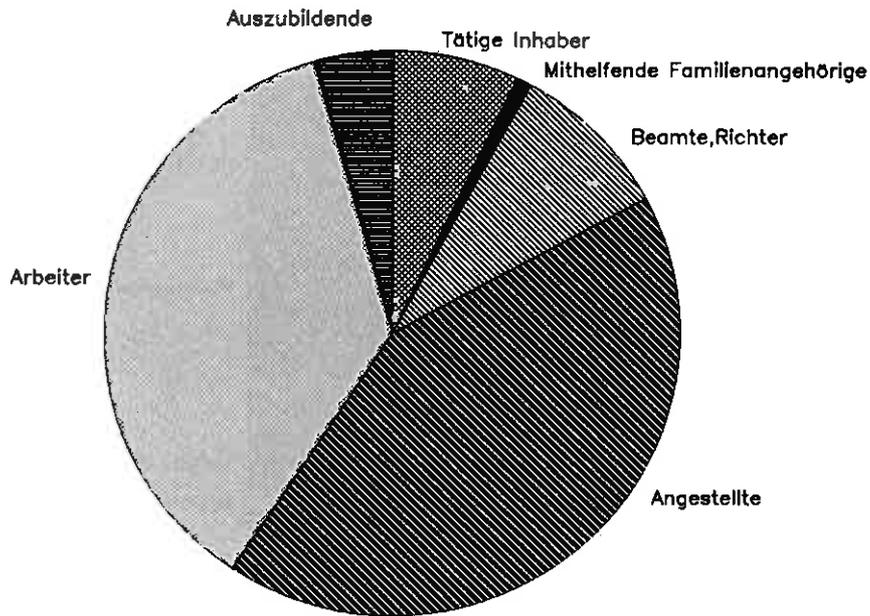
# 1. Arbeitsstätten und Beschäftigte in den Bezirken von Berlin(West) an den Zählungstichtagen 1970 und 1987



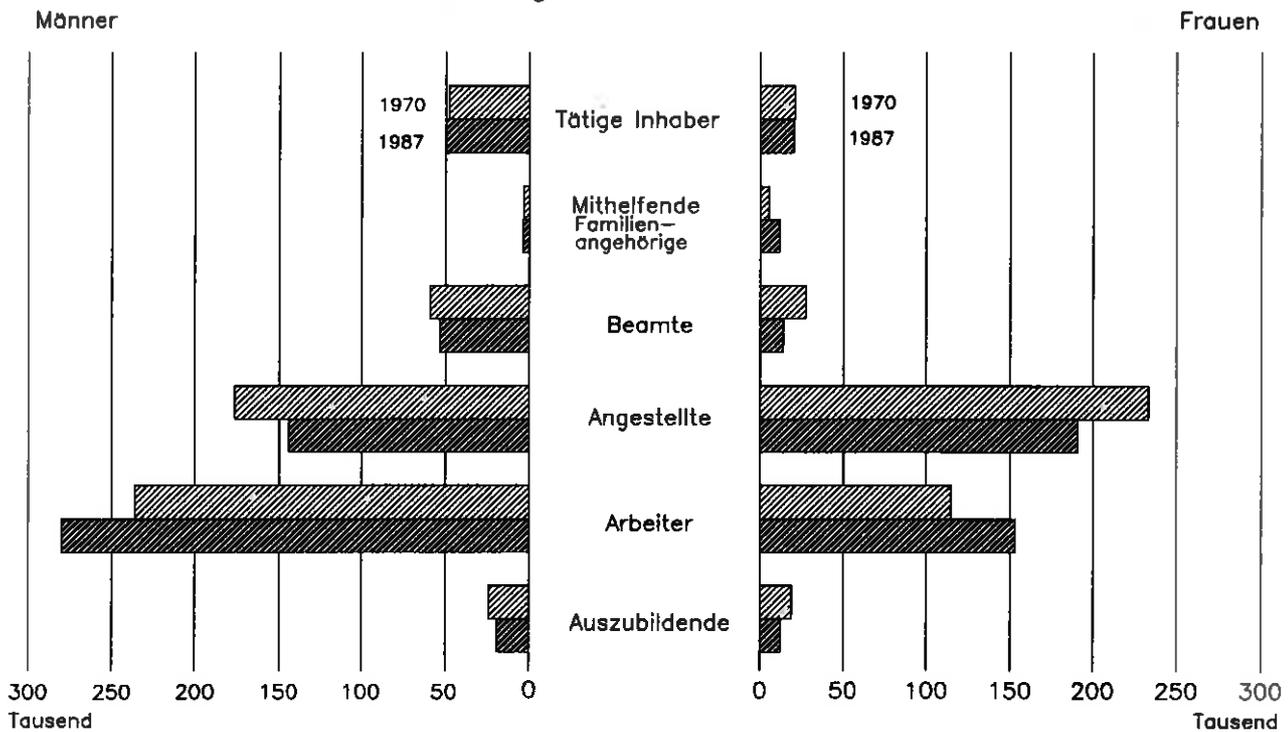
2. Arbeitsstätten und Beschäftigte in Berlin(West) am 27. Mai 1970 und am 25. Mai 1987 nach Wirtschaftsabteilungen



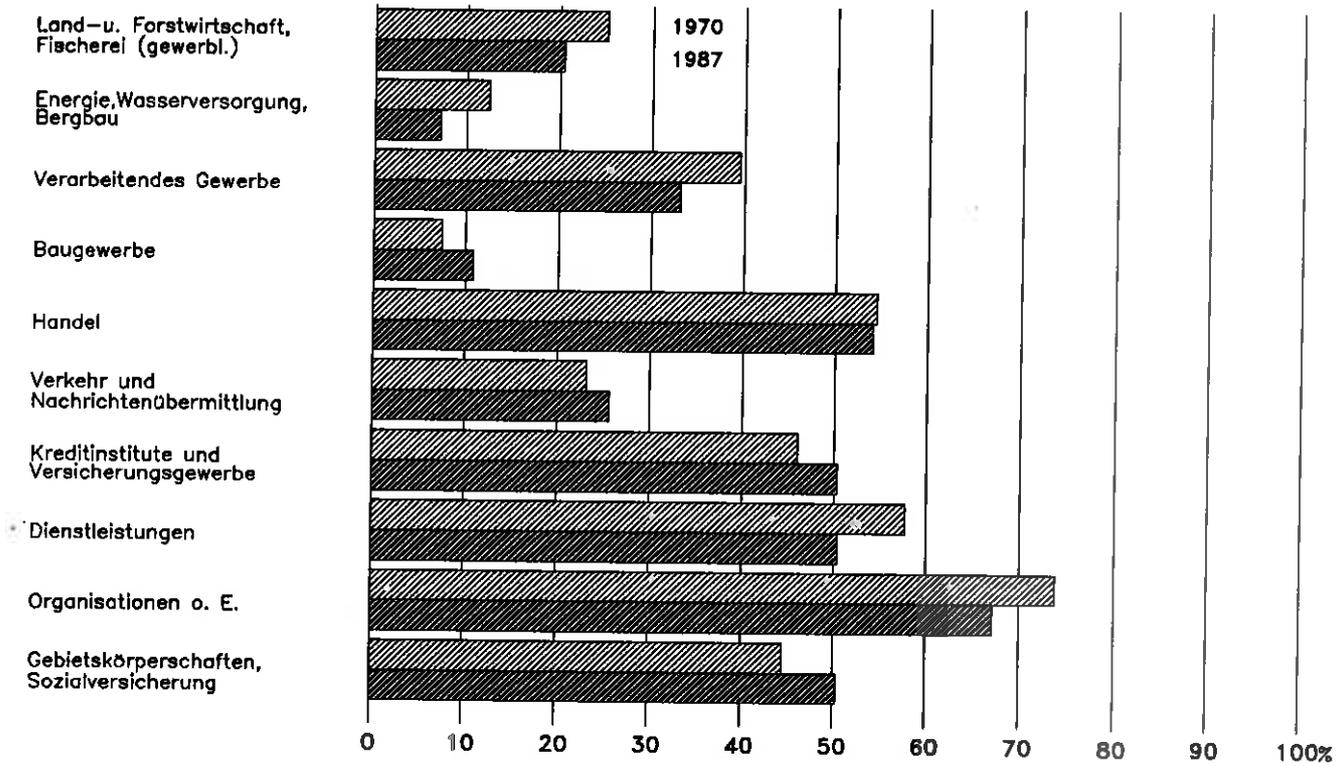
### 3. Beschäftigte in Berlin(West) am 25. Mai 1987 nach Stellung im Betrieb



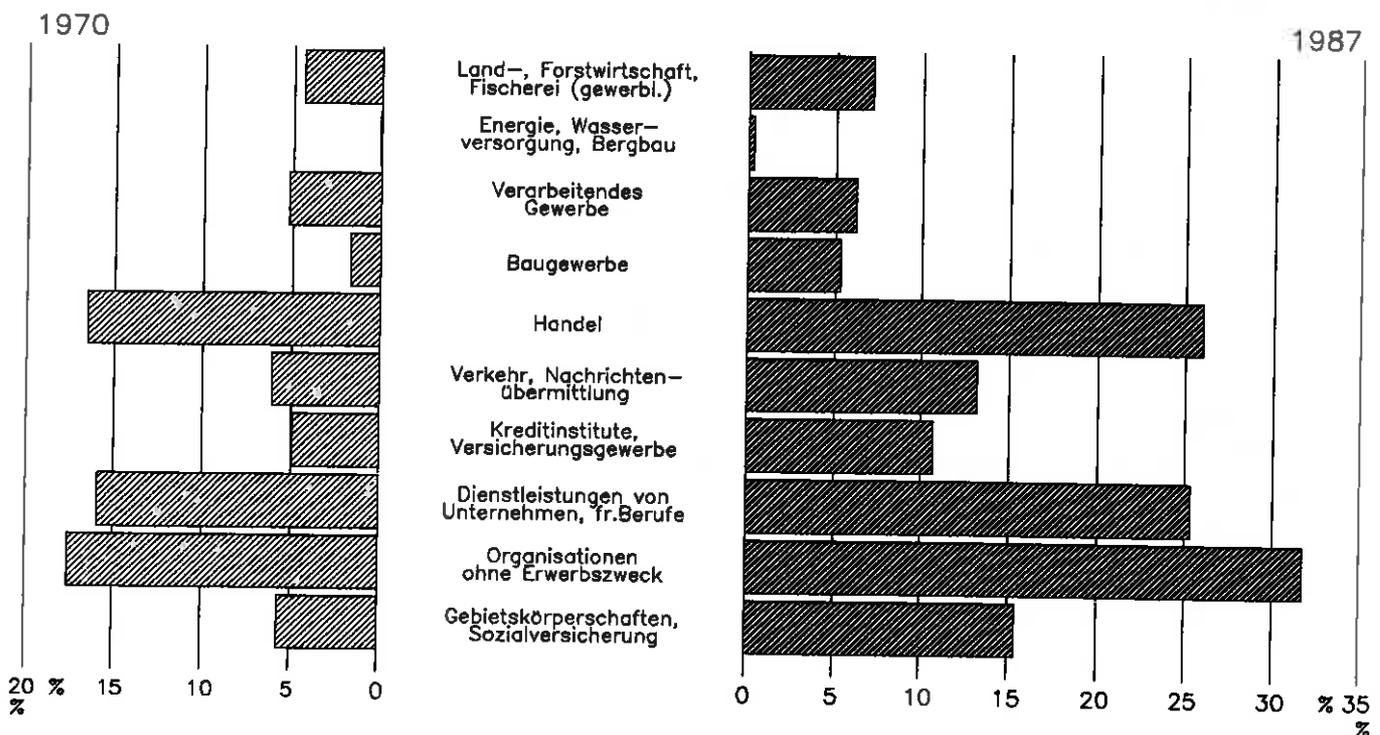
### 4. Beschäftigte in Berlin(West) am 27. Mai 1970 und am 25. Mai 1987 nach Geschlecht und Stellung im Betrieb



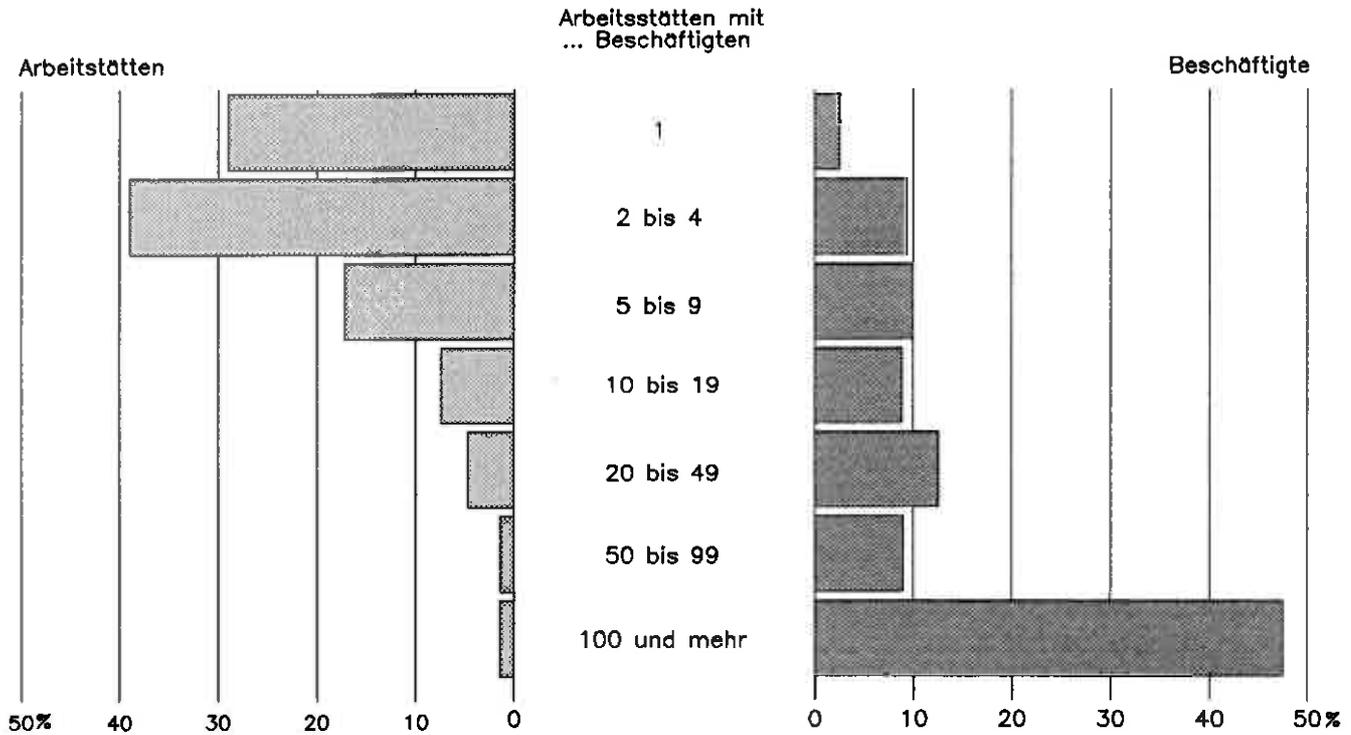
### 5. Beschäftigte Frauen in Berlin(West) am 27. Mai 1970 und am 25. Mai 1987 nach Wirtschaftsabteilungen



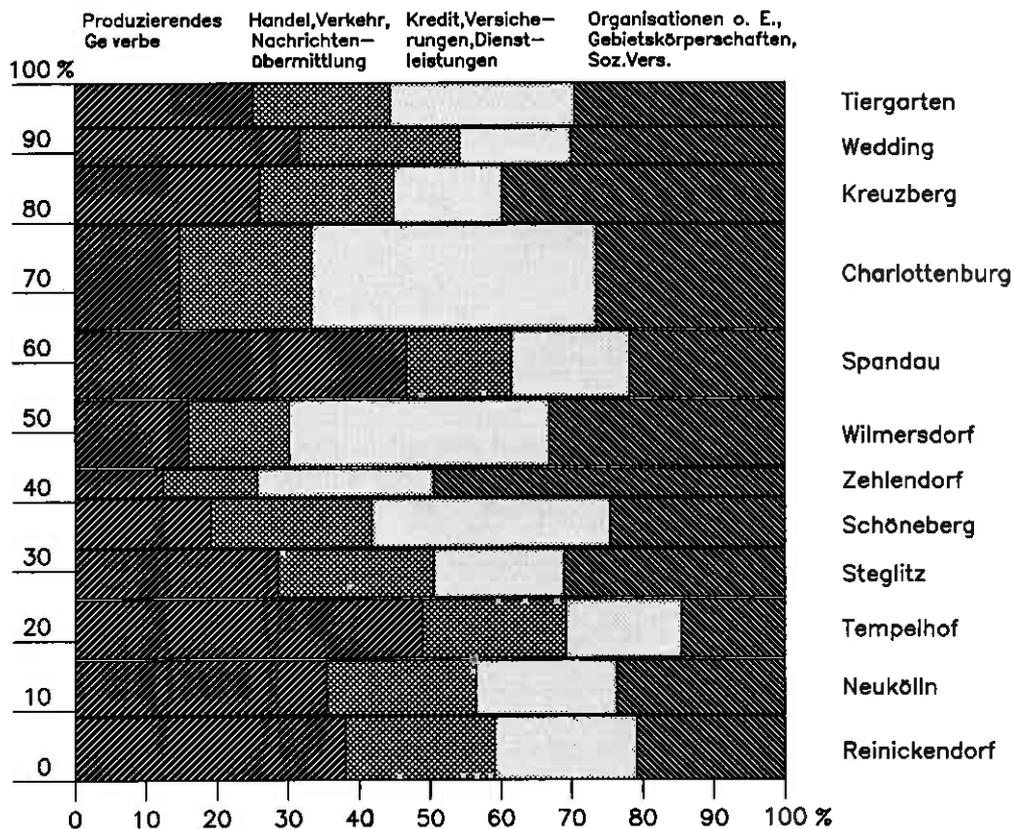
### 6. Teilzeitbeschäftigte in Berlin(West) am 27. Mai 1970 und am 25. Mai 1987 nach Wirtschaftsabteilungen



## 7. Arbeitsstätten und Beschäftigte in Berlin(West) am 25. Mai 1987 nach Beschäftigtengrößenklassen



## 8. Beschäftigte in den Bezirken von Berlin(West) am 25. Mai 1987 nach Wirtschaftsbereichen 1)



1) ohne gewerbl. Landwirtschaft



1. Arbeitsstätten und Beschäftigte sowie Löhne und Gehälter in Berlin(West) am 27. Mai 1970 und am 25. Mai 1987 nach Bezirken

Bezirk	Arbeitsstätten	Beschäftigte							Löhne und Gehälter		
		insgesamt	Männer	Frauen		Arbeitnehmer			insgesamt in 1000 DM	je Arbeitnehmer in DM <sup>1)</sup>	
				absolut	absolut	%	insgesamt	Frauen			
								absolut			%
1	2	3	4	5	6	7	8	9	10		
absolut											
1987											
Tiergarten	4 325	61 600	36 407	25 193	40,9	58 082	24 088	41,5	2 185 995	37 636	
Wedding	5 302	52 826	28 077	24 749	46,9	47 901	23 068	48,2	1 753 390	36 604	
Kreuzberg	5 465	81 278	45 590	35 688	43,9	76 381	34 171	44,7	2 881 827	37 730	
Charlottenburg	13 932	147 653	81 091	66 562	45,1	135 623	62 691	46,2	4 783 153	35 268	
Spandau	6 504	95 265	58 358	36 907	38,7	89 229	34 767	39,0	3 215 145	36 033	
Wilmerdorf	9 323	95 653	50 628	45 025	47,1	87 646	42 418	48,4	3 121 050	35 610	
Zehlendorf	4 638	41 747	21 663	20 084	48,1	37 647	18 573	49,3	1 306 651	34 708	
Schöneberg	7 392	70 853	38 794	32 059	45,2	64 084	29 892	46,6	2 193 216	34 224	
Steglitz	6 705	69 586	38 403	31 183	44,8	63 677	29 123	45,7	2 283 075	35 854	
Tempelhof	7 033	83 981	52 724	31 257	37,2	77 741	29 158	37,5	2 911 401	37 450	
Neukölln	7 953	78 009	42 681	35 328	45,3	70 641	32 859	46,5	2 334 597	33 049	
Reinickendorf	8 645	89 327	52 980	36 347	40,7	81 541	33 613	41,2	2 885 772	35 390	
Berlin(West)	87 217	967 778	547 396	420 382	43,4	890 193	394 421	44,3	31 855 272	35 785	
1970											
Tiergarten	4 632	68 027	38 604	29 423	43,3	63 409	27 735	43,7	757 451	11 945	
Wedding	6 161	69 139	37 550	31 589	45,7	62 488	28 932	46,3	698 405	11 177	
Kreuzberg	7 399	90 828	49 751	41 077	45,2	82 967	38 231	46,1	908 611	10 951	
Charlottenburg	11 832	129 077	70 604	58 473	45,3	117 354	54 093	46,1	1 452 856	12 380	
Spandau	5 200	95 914	59 023	36 891	38,5	90 726	34 977	38,6	1 023 912	11 286	
Wilmerdorf	8 377	90 562	53 921	36 641	40,5	82 008	33 487	40,8	966 246	11 782	
Zehlendorf	3 801	33 762	19 080	14 682	43,5	30 138	13 294	44,1	391 061	12 976	
Schöneberg	8 231	79 936	44 493	35 443	44,3	71 306	32 264	45,2	831 777	11 665	
Steglitz	6 495	64 390	36 680	27 710	43,0	57 509	25 198	43,8	660 674	11 488	
Tempelhof	4 953	77 639	49 858	27 781	35,8	72 599	25 979	35,8	851 777	11 733	
Neukölln	8 735	78 856	44 374	34 482	43,7	69 302	30 892	44,6	776 535	11 205	
Reinickendorf	6 880	74 528	46 535	27 993	37,6	67 209	25 288	37,6	739 120	10 997	
Berlin(West)	82 696	952 658	550 473	402 185	42,2	867 015	370 370	42,7	10 058 426	11 601	
Veränderung gegenüber 1970											
absolut											
Tiergarten	-307	-6 427	-2 197	-4 230	-2,4	-5 327	-3 647	-2,2	1 428 544	25 691	
Wedding	-859	-16 313	-9 473	-6 840	1,2	-14 587	-5 864	1,9	1 054 985	25 427	
Kreuzberg	-1 934	-9 550	-4 161	-5 389	-1,3	-6 586	-4 060	-1,4	1 973 216	26 779	
Charlottenburg	2 100	18 576	10 487	8 089	-0,2	18 269	8 598	0,1	3 330 297	22 888	
Spandau	1 304	-649	-665	16	0,2	-1 497	-210	0,4	2 191 233	24 747	
Wilmerdorf	946	5 091	-3 293	8 384	6,6	5 638	8 931	7,6	2 154 804	23 828	
Zehlendorf	837	7 985	2 583	5 402	4,6	7 509	5 279	5,2	915 590	21 732	
Schöneberg	-839	-9 083	-5 699	-3 384	0,9	-7 222	-2 372	1,4	1 361 439	22 559	
Steglitz	210	5 196	1 723	3 473	1,8	6 168	3 925	1,9	1 622 401	24 366	
Tempelhof	2 080	6 342	2 866	3 476	1,4	5 142	3 179	1,7	2 059 624	25 717	
Neukölln	-782	-847	-1 693	846	1,6	1 339	1 967	1,9	1 558 062	21 844	
Reinickendorf	1 765	14 799	6 445	8 354	3,1	14 332	8 325	3,6	2 146 652	24 393	
Berlin(West)	4 521	15 120	-3 077	18 197	1,2	23 178	24 051	1,6	21 796 846	24 184	
%											
Tiergarten	-6,6	-9,4	-5,7	-14,4	x	-8,4	-13,1	x	x	x	
Wedding	-13,9	-23,6	-25,2	-21,7	x	-23,3	-20,3	x	x	x	
Kreuzberg	-26,1	-10,5	-8,4	-13,1	x	-7,9	-10,6	x	x	x	
Charlottenburg	17,7	14,4	14,9	13,8	x	15,6	15,9	x	x	x	
Spandau	25,1	-0,7	-1,1	0,0	x	-1,7	-0,6	x	x	x	
Wilmerdorf	11,3	5,6	-6,1	22,9	x	6,9	26,7	x	x	x	
Zehlendorf	22,0	23,7	13,5	36,8	x	24,9	39,7	x	x	x	
Schöneberg	-10,2	-11,4	-12,8	-9,5	x	-10,1	-7,4	x	x	x	
Steglitz	3,2	8,1	4,7	12,5	x	10,7	15,6	x	x	x	
Tempelhof	42,0	8,2	5,7	12,5	x	7,1	12,2	x	x	x	
Neukölln	-9,0	-1,1	-3,8	2,5	x	1,9	6,4	x	x	x	
Reinickendorf	25,7	19,9	13,8	29,8	x	21,3	32,9	x	x	x	
Berlin(West)	5,5	1,6	-0,6	4,5	x	2,7	6,5	x	x	x	

1) Löhne und Gehälter im Kalenderjahr vor dem Stichtag bezogen auf die Anzahl der Arbeitnehmer insgesamt am Stichtag

**2. Beschäftigte in Berlin (West) am 27. Mai 1970 und am 25. Mai 1987 nach Bezirken und Stellung im Betrieb**

Bezirk	Insgesamt	Darunter		Tätige Inhaber	Mithelfende Familien- angehörige	Arbeitnehmer				
		Teilzeitbe- schäftigte	ins- gesamt			darunter Ausländer	Beamte und Richter	Ange- stellte	Arbeiter	Auszu- bildende
absolut										
1987										
insgesamt										
Tiergarten	61 600	8 083	3 114	404	58 082	4 681	7 374	25 710	22 229	2 769
Wedding	52 826	8 693	4 250	675	47 901	4 241	3 949	22 330	18 638	2 984
Kreuzberg	81 278	11 934	4 349	548	76 381	9 372	10 741	31 961	31 143	2 536
Charlottenburg	147 653	28 875	10 898	1 132	135 623	11 650	12 830	73 400	42 491	6 902
Spandau	95 265	12 503	5 218	818	89 229	12 395	7 375	32 862	44 300	4 692
Wilmerdorf	95 653	17 960	7 362	645	87 646	6 766	8 947	47 851	26 822	4 026
Zehlendorf	41 747	9 856	3 647	453	37 647	2 855	4 335	21 149	10 528	1 635
Schöneberg	70 853	13 431	6 090	679	64 084	5 010	7 137	31 387	21 824	3 736
Steglitz	69 586	12 855	5 282	627	63 677	5 304	6 009	29 936	24 417	3 315
Tempelhof	83 981	11 432	5 544	696	77 741	10 808	5 076	30 961	38 265	3 439
Neukölln	78 009	12 673	6 436	932	70 641	6 509	5 833	28 931	31 923	3 954
Reinickendorf	89 327	14 148	6 828	958	81 541	8 800	7 372	32 851	38 094	3 224
Berlin (West)	967 778	162 443	69 018	8 567	890 193	88 391	86 978	409 329	350 674	43 212
darunter Frauen										
Tiergarten	25 193	6 190	882	223	24 088	2 335	1 780	13 415	7 789	1 104
Wedding	24 749	6 731	1 336	345	23 068	2 125	1 257	13 626	6 761	1 424
Kreuzberg	35 688	9 145	1 203	314	34 171	4 655	3 677	17 762	11 575	1 157
Charlottenburg	66 562	19 772	3 178	693	62 691	5 229	3 790	39 981	15 615	3 305
Spandau	36 907	10 417	1 646	494	34 767	4 745	2 141	17 522	13 583	1 521
Wilmerdorf	45 025	12 657	2 196	411	42 418	3 200	3 547	27 575	9 085	2 211
Zehlendorf	20 084	6 652	1 218	293	18 573	1 395	1 194	12 892	3 691	796
Schöneberg	32 059	9 959	1 754	413	29 892	2 085	2 527	18 394	7 402	1 569
Steglitz	31 183	10 002	1 648	412	29 123	1 843	1 841	18 732	7 128	1 422
Tempelhof	31 257	9 124	1 668	431	29 158	3 702	1 569	16 044	10 233	1 312
Neukölln	35 328	10 335	1 937	532	32 859	2 291	2 246	18 151	10 549	1 913
Reinickendorf	36 347	11 121	2 158	576	33 613	2 461	1 971	19 022	11 257	1 363
Berlin (West)	420 382	122 105	20 824	5 137	394 421	36 066	27 540	233 116	114 668	19 097
1970										
insgesamt										
Tiergarten	68 027	4 462	3 751	867	63 409	3 072	4 908	24 726	32 009	1 766
Wedding	69 139	5 967	5 335	1 316	62 488	4 127	4 025	21 737	33 752	2 974
Kreuzberg	90 828	7 024	6 506	1 355	82 967	3 394	6 968	26 522	47 032	2 445
Charlottenburg	129 077	11 953	9 704	2 019	117 354	3 924	10 769	56 499	45 572	4 514
Spandau	95 914	6 982	4 152	1 036	90 726	10 044	4 165	27 445	55 628	3 488
Wilmerdorf	90 562	6 662	7 147	1 407	82 008	2 088	8 825	40 287	30 047	2 849
Zehlendorf	33 762	3 824	2 977	647	30 138	948	3 972	14 249	10 989	928
Schöneberg	79 936	7 237	7 158	1 472	71 306	2 768	6 373	31 208	31 371	2 354
Steglitz	64 390	6 420	5 655	1 226	57 509	2 790	4 408	22 291	28 815	1 995
Tempelhof	77 639	5 355	4 104	936	72 599	5 619	4 764	23 346	41 577	2 912
Neukölln	78 856	7 928	7 725	1 829	69 302	3 097	3 983	24 368	38 326	2 625
Reinickendorf	74 528	6 424	5 955	1 364	67 209	4 366	4 223	22 302	37 919	2 765
Berlin (West)	952 658	80 238	70 169	15 474	867 015	46 237	67 383	334 980	433 037	31 615
darunter Frauen										
Tiergarten	29 423	3 630	1 051	637	27 735	1 786	973	13 008	13 134	620
Wedding	31 589	5 057	1 740	917	28 932	2 307	923	12 458	14 056	1 495
Kreuzberg	41 077	6 034	1 846	1 000	38 231	1 823	1 321	15 140	20 910	860
Charlottenburg	58 473	9 143	2 827	1 553	54 093	1 538	2 119	32 136	17 613	2 225
Spandau	36 891	6 236	1 134	780	34 977	4 457	897	14 507	18 637	936
Wilmerdorf	36 641	5 440	2 056	1 098	33 487	380	1 277	22 137	8 966	1 107
Zehlendorf	14 682	2 502	876	512	13 294	433	663	8 549	3 631	451
Schöneberg	35 443	5 328	2 056	1 123	32 264	936	1 708	18 657	10 777	1 122
Steglitz	27 710	5 371	1 543	969	25 198	869	1 066	14 215	9 201	716
Tempelhof	27 781	4 600	1 086	716	25 979	1 938	931	12 261	11 896	891
Neukölln	34 482	6 927	2 236	1 354	30 892	958	1 117	15 147	13 501	1 127
Reinickendorf	27 993	5 527	1 673	1 032	25 288	1 205	951	12 548	11 007	782
Berlin (West)	402 185	65 795	20 124	11 691	370 370	18 630	13 946	190 763	153 329	12 332

Noch 2. Beschäftigte in Berlin(West) am 27. Mai 1970 und am 25. Mai 1987 nach Bezirken und Stellung im Betrieb

Bezirk	Insgesamt	Darunter		Tätige Inhaber	Mithelfende Familien- angehörige	Arbeitnehmer				
		Teilzeitbe- schäftigte	ins- gesamt			darunter Ausländer	Beamte und Richter	Ange- stellte	Arbeiter	Auszu- bildende
Veränderung gegenüber 1970										
absolut										
insgesamt										
Tiergarten	-6 427	3 621	-637	-463	-5 327	1 609	2 466	984	-9 780	1 003
Wedding	-16 313	2 726	-1 085	-641	-14 587	114	-76	593	-15 114	10
Kreuzberg	-9 550	4 910	-2 157	-807	-6 586	5 978	3 773	5 439	-15 889	91
Charlottenburg	18 576	16 922	1 194	-887	18 269	7 726	2 061	16 901	-3 081	2 388
Spandau	-649	5 521	1 066	-218	-1 497	2 351	3 210	5 417	-11 328	1 204
Wilmerdorf	5 091	11 298	215	-762	5 638	4 678	122	7 564	-3 225	1 177
Zehlendorf	7 985	6 032	670	-194	7 509	1 907	363	6 900	-461	707
Schöneberg	-9 083	6 194	-1 068	-793	-7 222	2 242	764	179	-9 547	1 382
Steglitz	5 196	6 435	-373	-599	6 168	2 514	1 601	7 645	-4 398	1 320
Tempelhof	6 342	6 077	1 440	-240	5 142	5 189	312	7 615	-3 312	527
Neukölln	-847	4 745	-1 289	-897	1 339	3 412	1 850	4 563	-6 403	1 329
Reinickendorf	14 799	7 724	873	-406	14 332	4 434	3 149	10 549	175	459
Berlin(West)	15 120	82 205	-1 151	-6 907	23 178	42 154	19 595	74 349	-82 363	11 597
darunter Frauen										
Tiergarten	-4 230	2 560	-169	-414	-3 647	549	807	407	-5 345	484
Wedding	-6 840	1 674	-404	-572	-5 864	-182	334	1 168	-7 295	-71
Kreuzberg	-5 389	3 111	-643	-686	-4 060	2 832	2 356	2 622	-9 335	297
Charlottenburg	8 089	10 629	351	-860	8 600	3 691	1 673	7 845	-1 998	1 080
Spandau	16	4 181	512	-286	-209	288	1 245	3 015	-5 054	585
Wilmerdorf	8 384	7 217	140	-687	8 931	2 820	2 270	5 438	119	1 104
Zehlendorf	5 402	4 150	342	-219	5 279	962	531	4 343	60	345
Schöneberg	-3 384	4 631	-302	-710	-2 372	1 149	819	-263	-3 375	447
Steglitz	3 473	4 631	105	-557	3 926	974	776	4 517	-2 073	706
Tempelhof	3 476	4 524	582	-285	3 179	1 764	638	3 783	-1 663	421
Neukölln	846	3 408	-299	-822	1 967	1 333	1 129	3 004	-2 952	786
Reinickendorf	8 354	5 594	485	-456	8 330	1 256	1 025	6 474	250	581
Berlin(West)	18 197	56 310	700	-6 554	24 060	17 436	13 603	42 353	-38 661	6 765
%										
insgesamt										
Tiergarten	-9,4	81,2	-17,0	-53,4	-8,4	52,4	50,2	4,0	-30,6	56,8
Wedding	-23,6	45,7	-20,3	-48,7	-23,3	2,8	-1,9	2,7	-44,8	0,3
Kreuzberg	-10,5	69,9	-33,2	-59,6	-7,9	176,1	54,1	20,5	-33,8	3,7
Charlottenburg	14,4	141,6	12,3	-43,9	15,6	196,9	19,1	29,9	-6,8	52,9
Spandau	-0,7	79,1	25,7	-21,0	-1,7	23,4	77,1	19,7	-20,4	34,5
Wilmerdorf	5,6	169,6	3,0	-54,2	6,9	224,0	1,4	18,8	-10,7	41,3
Zehlendorf	23,7	157,7	22,5	-30,0	24,9	201,2	9,1	48,4	-4,2	76,2
Schöneberg	-11,4	85,6	-14,9	-53,9	-10,1	81,0	12,0	0,6	-30,4	58,7
Steglitz	8,1	100,2	-6,6	-48,9	10,7	90,1	36,3	34,3	-15,3	66,2
Tempelhof	8,2	113,5	35,1	-25,6	7,1	92,3	6,5	32,6	-8,0	18,1
Neukölln	-1,1	59,9	-16,7	-49,0	1,9	110,2	46,4	18,7	-16,7	50,6
Reinickendorf	19,9	120,2	14,7	-29,8	21,3	101,6	74,6	47,3	0,5	16,6
Berlin(West)	1,6	102,5	-1,6	-44,6	2,7	91,2	29,1	22,2	-19,0	36,7
darunter Frauen										
Tiergarten	-14,4	70,5	-16,1	-65,0	-13,1	30,7	82,9	3,1	-40,7	78,1
Wedding	-21,7	33,1	-23,2	-62,4	-20,3	-7,9	36,2	9,4	-51,9	-4,7
Kreuzberg	-13,1	51,6	-34,8	-68,6	-10,6	155,3	178,3	17,3	-44,6	34,5
Charlottenburg	13,8	116,3	12,4	-55,4	15,9	240,0	79,0	24,4	-11,3	48,5
Spandau	0,0	67,0	45,1	-36,7	-0,6	6,5	138,8	20,8	-27,1	62,5
Wilmerdorf	22,9	132,7	6,8	-62,6	26,7	742,1	177,8	24,6	1,3	99,7
Zehlendorf	36,8	165,9	39,0	-42,8	39,7	222,2	80,1	50,8	1,7	76,5
Schöneberg	-9,5	86,9	-14,7	-63,2	-7,4	122,8	48,0	-1,4	-31,3	39,8
Steglitz	12,5	86,2	6,8	-57,5	15,6	112,1	72,8	31,8	-22,5	98,6
Tempelhof	12,5	98,3	53,6	-39,8	12,2	91,0	68,5	30,9	-14,0	47,3
Neukölln	2,5	49,2	-13,4	-60,7	6,4	139,1	101,1	19,8	-21,9	69,7
Reinickendorf	29,8	101,2	29,0	-44,2	32,9	104,2	107,8	51,6	2,3	74,3
Berlin(West)	4,5	85,6	3,5	-56,1	6,5	93,6	97,5	22,2	-25,2	54,9

### 3. Arbeitsstätten und Beschäftigte in Berlin (West) am 27. Mai 1970 und am 25. Mai 1987 nach Bezirken und Beschäftigtenrößenklassen

Bezirk	Insgesamt	Mit ... Beschäftigten						
		1	2 bis 4	5 bis 9	10 bis 19	20 bis 49	50 bis 99	100 und mehr
	1	2	3	4	5	6	7	8
absolut								
1987								
Arbeitsstätten								
Tiergarten	4 325	1 119	1 644	805	353	228	78	98
Wedding	5 302	1 534	2 203	914	334	222	40	55
Kreuzberg	5 465	1 317	2 162	994	500	330	82	80
Charlottenburg	13 932	4 083	5 385	2 416	1 036	621	186	205
Spandau	6 504	1 878	2 527	1 109	464	318	92	116
Wilmersdorf	9 323	2 880	3 595	1 604	662	345	114	123
Zehlendorf	4 638	1 573	1 693	694	331	206	75	66
Schöneberg	7 392	2 182	2 949	1 249	547	288	91	86
Steglitz	6 705	1 914	2 563	1 191	513	323	116	85
Tempelhof	7 033	2 124	2 673	1 107	510	354	139	126
Neukölln	7 953	2 065	3 214	1 453	574	420	116	111
Reinickendorf	8 645	2 593	3 280	1 444	655	418	129	126
Berlin (West)	87 217	25 262	33 888	14 980	6 479	4 073	1 258	1 277
Beschäftigte								
Tiergarten	61 600	1 119	4 461	5 247	4 706	6 902	5 189	33 976
Wedding	52 826	1 534	5 916	5 862	4 474	6 650	2 694	25 696
Kreuzberg	81 278	1 317	5 914	6 408	6 654	10 171	5 683	45 131
Charlottenburg	147 653	4 083	14 604	15 529	13 737	18 217	12 873	68 610
Spandau	95 265	1 878	6 701	7 135	6 170	9 782	6 465	57 134
Wilmersdorf	95 653	2 880	9 662	10 290	8 843	10 472	7 999	45 507
Zehlendorf	41 747	1 573	4 478	4 495	4 341	6 193	5 176	15 491
Schöneberg	70 853	2 182	8 022	8 035	7 344	8 376	5 973	30 921
Steglitz	69 586	1 914	6 968	7 706	6 748	9 833	8 044	28 373
Tempelhof	83 981	2 124	7 140	7 110	6 881	11 050	9 786	39 890
Neukölln	78 009	2 065	8 581	9 370	7 523	12 297	7 953	30 220
Reinickendorf	89 327	2 593	8 768	9 341	8 809	12 370	9 046	38 400
Berlin (West)	967 778	25 262	91 215	96 528	86 230	122 313	86 881	459 349
1970								
Arbeitsstätten								
Tiergarten	4 632	1 077	1 967	776	392	243	77	100
Wedding	6 161	1 552	2 828	1 002	401	253	68	57
Kreuzberg	7 399	1 735	3 130	1 210	604	461	134	125
Charlottenburg	11 832	2 872	5 037	1 949	942	633	219	180
Spandau	5 200	1 195	2 180	939	412	273	91	110
Wilmersdorf	8 377	2 377	3 514	1 317	625	336	98	110
Zehlendorf	3 801	1 041	1 556	586	300	221	49	48
Schöneberg	8 231	2 307	3 581	1 259	544	340	96	104
Steglitz	6 495	1 788	2 775	1 009	438	305	99	81
Tempelhof	4 953	1 200	2 018	852	392	262	110	119
Neukölln	8 735	2 256	3 924	1 329	649	384	95	98
Reinickendorf	6 880	1 841	2 875	1 104	503	340	112	105
Berlin (West)	82 696	21 241	35 385	13 332	6 202	4 051	1 248	1 237
Beschäftigte								
Tiergarten	68 027	1 077	5 203	4 956	5 283	7 346	5 007	39 155
Wedding	69 139	1 552	7 430	6 476	5 225	7 390	4 555	36 511
Kreuzberg	90 828	1 735	8 258	7 833	8 195	14 015	9 573	41 219
Charlottenburg	129 077	2 872	13 347	12 591	12 778	18 855	14 850	53 784
Spandau	95 914	1 195	5 905	5 970	5 577	8 364	6 328	62 575
Wilmersdorf	90 562	2 377	9 332	8 521	8 354	10 147	6 349	45 482
Zehlendorf	33 762	1 041	4 087	3 808	3 944	6 510	3 375	10 997
Schöneberg	79 936	2 307	9 469	8 020	7 321	10 249	6 612	35 958
Steglitz	64 390	1 788	7 338	6 510	5 892	9 244	6 606	27 012
Tempelhof	77 639	1 200	5 320	5 449	5 266	7 839	7 745	44 820
Neukölln	78 856	2 256	10 269	8 444	8 734	11 513	6 648	30 892
Reinickendorf	74 528	1 841	7 616	7 033	6 678	10 151	7 494	33 715
Berlin (West)	952 658	21 241	93 574	85 611	83 247	121 623	85 142	462 220

Noch: 3. Arbeitsstätten und Beschäftigte in Berlin(West) am 27. Mai 1970 und am 25. Mai 1987 nach Bezirken und Beschäftigtengrößenklassen

Bezirk	Insgesamt	Mit ... Beschäftigten						
		1	2 bis 4	5 bis 9	10 bis 19	20 bis 49	50 bis 99	100 und mehr
	1	2	3	4	5	6	7	8

Veränderung gegenüber 1970

absolut

Arbeitsstätten

Tiergarten	-307	42	-323	29	-39	-15	1	-2
Wedding	-859	-18	-625	-88	-67	-31	-28	-2
Kreuzberg	-1 934	-418	-968	-216	-104	-131	-52	-45
Charlottenburg	2 100	1 211	348	467	94	-12	-33	25
Spandau	1 304	683	347	170	52	45	1	6
Wilmersdorf	946	503	81	287	37	9	16	13
Zehlendorf	837	532	137	108	31	-15	26	18
Schöneberg	-839	-125	-632	-10	3	-52	-5	-18
Steglitz	210	126	-212	182	75	18	17	4
Tempelhof	2 080	924	655	255	118	92	29	7
Neukölln	-782	-191	-710	124	-75	36	21	13
Reinickendorf	1 765	752	405	340	152	78	17	21
Berlin (West)	4 521	4 021	-1 497	1 648	277	22	10	40

Beschäftigte

Tiergarten	-6 427	42	-742	291	-577	-444	182	-5 179
Wedding	-16 313	-18	-1 514	-614	-751	-740	-1 861	-10 815
Kreuzberg	-9 550	-418	-2 344	-1 425	-1 541	-3 844	-3 890	3 912
Charlottenburg	18 576	1 211	1 257	2 938	959	-638	-1 977	14 826
Spandau	-649	683	796	1 165	593	1 418	137	-5 441
Wilmersdorf	5 091	503	330	1 769	489	325	1 650	25
Zehlendorf	7 985	532	391	687	397	-317	1 801	4 494
Schöneberg	-9 083	-125	-1 447	15	23	-1 873	-639	-5 037
Steglitz	5 196	126	-370	1 196	856	589	1 438	1 361
Tempelhof	6 342	924	1 820	1 661	1 615	3 211	2 041	-4 930
Neukölln	-847	-191	-1 688	926	-1 211	784	1 305	-772
Reinickendorf	14 799	752	1 152	2 308	2 131	2 219	1 552	4 685
Berlin (West)	15 120	4 021	-2 359	10 917	2 983	690	1 739	-2 871

%

Arbeitsstätten

Tiergarten	-6,6	3,9	-16,4	3,7	-9,9	-6,2	1,3	-2,0
Wedding	-13,9	-1,2	-22,1	-8,8	-16,7	-12,3	-41,2	-3,5
Kreuzberg	-26,1	-24,1	-30,9	-17,9	-17,2	-28,4	-38,8	-36,0
Charlottenburg	17,7	42,2	6,9	24,0	10,0	-1,9	-15,1	13,9
Spandau	25,1	57,2	15,9	18,1	12,6	16,5	1,1	5,5
Wilmersdorf	11,3	21,2	2,3	21,8	5,9	2,7	16,3	11,8
Zehlendorf	22,0	51,1	8,8	18,4	10,3	-6,8	53,1	37,5
Schöneberg	-10,2	-5,4	-17,6	-0,8	0,6	-15,3	-5,2	-17,3
Steglitz	3,2	7,0	-7,6	18,0	17,1	5,9	17,2	4,9
Tempelhof	42,0	77,0	32,5	29,9	30,1	35,1	26,4	5,9
Neukölln	-9,0	-8,5	-18,1	9,3	-11,6	9,4	22,1	13,3
Reinickendorf	25,7	40,8	14,1	30,8	30,2	22,9	15,2	20,0
Berlin (West)	5,5	18,9	-4,2	12,4	4,5	0,5	0,8	3,2

Beschäftigte

Tiergarten	-9,4	3,9	-14,3	5,9	-10,9	-6,0	3,6	-13,2
Wedding	-23,6	-1,2	-20,4	-9,5	-14,4	-10,0	-40,9	-29,6
Kreuzberg	-10,5	-24,1	-28,4	-18,2	-18,8	-27,4	-40,6	9,5
Charlottenburg	14,4	42,2	9,4	23,3	7,5	-3,4	-13,3	27,6
Spandau	-0,7	57,2	13,5	19,5	10,6	17,0	2,2	-8,7
Wilmersdorf	5,6	21,2	3,5	20,8	5,9	3,2	26,0	0,1
Zehlendorf	23,7	51,1	9,6	18,0	10,1	-4,9	53,4	40,9
Schöneberg	-11,4	-5,4	-15,3	0,2	0,3	-18,3	-9,7	-14,0
Steglitz	8,1	7,0	-5,0	18,4	14,5	6,4	21,8	5,0
Tempelhof	8,2	77,0	34,2	30,5	30,7	41,0	26,4	-11,0
Neukölln	-1,1	-8,5	-16,4	11,0	-13,9	6,8	19,6	-2,5
Reinickendorf	19,9	40,8	15,1	32,8	31,9	21,9	20,7	13,9
Berlin (West)	1,6	18,9	-2,5	12,8	3,6	0,6	2,0	-0,6

**4. Arbeitsstätten und Beschäftigte in Berlin (West) am 27. Mai 1970 und am 25. Mai 1967 nach Bezirken und Wirtschaftsunterabteilungen**

Nr. der Systematik	Wirtschaftsunterabteilung Wirtschaftsabteilung	Arbeitsstätten			Beschäftigte					
		1970	1987	Veränderung in %	insgesamt			Frauen		
					1970	1987	Veränderung in %	1970	1987	Veränderung in %
		1	2	3	4	5	6	7	8	9
<b>Berlin (West)</b>										
017, 055, 077	Dienstleistg. a. d. Land-, Forst- u. Fischw. Erzeugerstufe	4	45	x	15	207	x	6	52	x
03, 071	Gewerbl. Gärtn. u. Tierhaltg., Hochseefisch. usw.	373	500	34,0	2 667	3 767	41,2	666	759	14,0
0	Land- u. Forstwirtschaft, Fischerei	377	545	44,6	2 682	3 974	48,2	672	811	20,7
10	Elektriz., Gas-, Fernwärme- u. Wasserversorgung	97	90	-7,2	10 835	6 961	-35,8	1 337	490	-63,4
11	Bergbau	3	5	x	15	14	-6,7	6	3	x
1	Energie- u. Wasserversorgung, Bergbau	100	95	-5,0	10 850	6 975	-35,7	1 343	493	-63,3
20	Chem. Industrie usw., Mineralölverarbeitung	436	173	-60,3	14 527	13 662	-6,0	6 681	6 077	-9,0
21	H. v. Kunststoff- u. Gummiwaren	316	184	-41,8	5 987	5 369	-10,3	2 733	1 478	-45,9
22	Gew. u. Verarb. v. Steinen u. Erden usw.	336	270	-19,6	8 666	3 582	-58,7	1 660	833	-49,8
23	Metallerzeugung und -bearbeitung	555	456	-17,8	10 984	7 922	-27,9	2 595	1 524	-41,3
24	Stahl-, Maschinen- u. Fahrzeugbau usw.	1 447	1 525	5,4	63 857	47 911	-25,0	12 918	9 580	-25,8
25	Elektrotechnik, Feinmechanik usw.	2 112	1 773	-16,1	121 631	68 597	-43,6	53 388	25 491	-52,3
26	Holz-, Papier- u. Druckgewerbe	2 081	1 109	-46,7	28 972	17 294	-40,3	8 910	5 832	-34,5
27	Leder-, Textil- u. Bekleidungs-gewerbe	3 729	1 699	-54,4	36 445	11 712	-67,9	25 445	6 307	-75,2
28/29	Ernährungsgewerbe, Tabakverarbeitung	1 871	795	-57,5	37 187	23 220	-37,6	15 463	8 779	-43,2
2	Verarbeitendes Gewerbe	12 883	7 984	-38,0	328 256	199 269	-39,3	129 793	65 901	-49,2
30	Bauhauptgewerbe	1 195	1 896	58,7	50 452	35 703	-29,2	2 671	2 955	10,6
31	Ausbaugewerbe	2 553	3 604	41,2	24 695	33 026	33,7	2 897	4 482	54,7
3	Baugewerbe	3 748	5 500	46,7	75 147	68 729	-8,5	5 568	7 437	33,6
40/41	Großhandel	3 669	2 982	-18,7	30 848	23 860	-22,7	11 169	7 786	-30,3
42	Handelsvermittlung	2 750	2 506	-8,9	5 740	5 386	-6,2	2 204	2 259	2,5
43	Einzelhandel	22 324	17 215	-22,9	109 612	95 848	-12,6	66 352	57 632	-13,1
4	Handel	28 743	22 703	-21,0	146 200	125 094	-14,4	79 725	67 677	-15,1
51	Verkehr, Nachrichtenübermittlung	4 709	4 475	-5,0	49 507	50 730	2,5	11 155	12 262	9,9
55	Spedition, Lagerei, Verkehrsvermittlung	742	1 008	35,8	8 246	6 347	-23,0	2 203	2 367	7,4
5	Verkehr und Nachrichtenübermittlung	5 451	5 483	0,6	57 753	57 077	-1,2	13 358	14 629	9,5
60	Kreditinstitute	488	621	27,3	12 114	16 437	35,7	5 520	8 946	62,1
61	Versicherungsgewerbe	217	117	-46,1	7 128	4 489	-37,0	3 391	2 200	-35,1
65	M. d. Kredit- u. Vers. Gewerbe verb. Tätigkeiten	1 089	2 320	113,0	2 224	5 643	153,7	960	2 229	132,2
6	Kreditinstitute und Versicherungsgewerbe	1 794	3 058	70,5	21 466	26 569	23,8	9 871	13 375	35,5
71	Gastgewerbe	5 493	6 679	21,6	23 972	34 002	41,8	12 251	15 525	26,7
72	Heime (oh. Fremden-, Erholungs- u. Ferienheime)	228	249	9,2	1 088	2 527	132,3	836	2 059	146,3
73	Wäsch-, Körperpfleg. u. a. persönl. Dienstleistg.	4 696	3 972	-15,4	22 382	14 578	-34,9	14 757	11 013	-25,4
74	Gebäudereinig., Abfallbeseitig. u. a. hygien. Einr.	455	965	112,1	11 232	35 328	214,5	8 121	19 020	134,2
75	Bildung, Wissensch., Kultur, Sport, Unterhaltung	2 686	3 988	48,5	10 189	20 000	96,3	4 218	7 233	71,5
76	Verlagsgewerbe	281	420	49,5	3 378	5 301	56,9	1 866	2 221	19,0
77	Gesundheits- u. Veterinärwesen	4 227	5 054	19,6	16 103	27 246	69,2	11 890	19 967	67,9
78	Dienstleistungen f. Unternehmen	4 811	10 541	119,1	20 929	58 318	178,6	9 599	22 687	136,3
79	Dienstleistungen a.n.g.	1 950	3 710	90,3	11 682	16 613	42,2	6 278	8 143	29,7
7	Dienstleistungen, soweit von Unternehmen und freien Berufen erbracht	24 827	35 578	43,3	120 955	213 913	76,9	69 816	107 868	54,5
81	Org. oh. Erwerbszw., nicht für Unternehmen tätig	797	1 349	69,3	9 718	16 554	70,3	6 329	10 098	59,6
83	Org. oh. Erwerbszweck, f. Unternehmen tätig	208	175	-15,9	1 487	1 648	10,8	995	1 077	8,2
89	Best. Einr. v. Org. oh. Erwerbszweck	593	1 276	115,2	15 114	30 824	103,9	12 093	21 748	79,8
8	Organisationen ohne Erwerbszweck	1 598	2 800	75,2	26 319	49 026	86,3	19 417	32 923	69,6
90	Gebietskörperschaften	3 052	3 317	8,7	148 255	195 327	31,8	65 056	95 535	46,9
98	Sozialversicherung, Arbeitsförderung	123	154	25,2	14 775	21 825	47,7	7 566	13 733	81,5
9	Gebietskörperschaften und Sozialversicherung	3 175	3 471	9,3	163 030	217 152	33,2	72 622	109 268	50,5
	insgesamt	82 696	87 217	5,5	952 658	967 778	1,6	402 185	420 382	4,5

Noch: 4. Arbeitsstätten und Beschäftigte in Berlin(West) am 27. Mai 1970 und am 25. Mai 1987 nach Bezirken und Wirtschaftsunterabteilungen

Nr. der Systematik	Wirtschaftsunterabteilung Wirtschaftsabteilung	Arbeitsstätten			Beschäftigte					
		1970	1987	Veränderung in %	insgesamt			Frauen		
					1970	1987	Veränderung in %	1970	1987	Veränderung in %
1	2	3	4	5	6	7	8	9		
<b>Tiergarten</b>										
017, 055, 077, 03, 071	Dienstleistg. a. d. Land-, Forst- u. Fischw. Erzeugerstufe Gewerbl. Gärtn. u. Tierhaltg., Hochseefisch. usw.	—	—	—	—	—	—	—	—	—
0	Land- u. Forstwirtschaft, Fischerei	2	9	x	4	64	x	2	9	x
10	Elektriz-, Gas-, Fernwärme- u. Wasserversorgung	6	5	x	2 607	425	-83,7	528	10	-98,1
11	Bergbau	2	1	x	11	4	x	3	1	x
1	Energie- u. Wasserversorgung, Bergbau	8	6	x	2 618	429	-83,6	531	11	-97,9
20	Chem. Industrie usw., Mineralölverarbeitung	22	6	-72,7	237	101	-57,4	157	58	-63,1
21	H. v. Kunststoff- u. Gummiwaren	29	11	-62,1	528	127	-75,9	239	76	-68,2
22	Gew. u. Verarb. v. Steinen u. Erden usw.	17	8	-52,9	253	79	-68,8	28	5	-82,1
23	Metallerzeugung und -bearbeitung	26	16	-38,5	1 368	480	-64,9	496	125	-74,8
24	Stahl-, Maschinen- u. Fahrzeugbau usw.	70	107	52,9	6 078	3 444	-43,3	1 441	666	-53,8
25	Elektrotechnik, Feinmechanik usw.	114	80	-29,8	7 764	3 989	-48,6	4 718	1 719	-63,6
26	Holz-, Papier- u. Druckgewerbe	128	69	-46,1	2 092	2 174	3,9	582	668	14,8
27	Leder-, Textil- u. Bekleidungsgewerbe	171	73	-57,3	992	353	-64,4	695	224	-67,8
28/29	Ernährungsgewerbe, Tabakverarbeitung	127	50	-60,6	3 619	1 359	-62,4	1 228	447	-63,6
2	Verarbeitendes Gewerbe	704	420	-40,3	22 931	12 106	-47,2	9 584	3 988	-58,4
30	Bauhauptgewerbe	43	99	x	1 685	1 681	-0,2	107	119	11,2
31	Ausbaugewerbe	128	168	31,3	1 228	1 217	-0,9	134	178	32,8
3	Baugewerbe	171	267	56,1	2 913	2 898	-0,5	241	297	23,2
40/41	Großhandel	389	297	-23,7	4 721	3 384	-28,3	1 681	958	-43,0
42	Handelsvermittlung	131	83	-36,6	337	252	-25,2	135	99	-26,7
43	Einzelhandel	1 346	815	-39,5	6 873	3 811	-44,6	3 557	2 038	-42,7
4	Handel	1 866	1 195	-36,0	11 931	7 447	-37,6	5 373	3 095	-42,4
51	Verkehr, Nachrichtenübermittlung	266	232	-12,8	2 465	3 304	34,0	381	711	86,6
55	Spedition, Lagerei, Verkehrsvermittlung	86	105	22,1	1 723	1 076	-37,6	388	226	-41,8
5	Verkehr und Nachrichtenübermittlung	352	337	-4,3	4 188	4 380	4,6	769	937	21,8
60	Kreditinstitute	35	32	-8,6	318	820	157,9	142	459	223,2
61	Versicherungsgewerbe	10	4	-60,0	465	369	-20,6	235	172	-26,8
65	M. d. Kredit- u. Vers. Gewerbe verb. Tätigkeiten	32	60	87,5	108	290	168,5	54	123	127,8
6	Kreditinstitute und Versicherungsgewerbe	77	96	24,7	891	1 479	66,0	431	754	74,9
71	Gastgewerbe	347	401	15,6	2 179	2 740	25,7	1 022	1 289	26,1
72	Heime (oh. Fremden-, Erholungs- u. Ferienheime)	7	9	x	47	57	21,3	34	43	26,5
73	Wäsch-, Körperpfleg. u. a. persönl. Dienstleistg.	258	176	-31,8	1 004	593	-40,9	672	439	-34,7
74	Gebäudereinig., Abfallbeseitig. u. a. hygien. Einr.	28	32	14,3	3 299	2 360	-28,5	2 908	1 857	-36,1
75	Bildung, Wissensch., Kultur, Sport, Unterhaltung	105	241	129,5	658	1 173	78,3	214	388	81,3
76	Verlagsgewerbe	22	32	45,5	568	998	75,7	288	480	66,7
77	Gesundheits- u. Veterinärwesen	180	197	9,4	869	1 192	37,2	655	857	30,8
78	Dienstleistungen f. Unternehmen	157	386	145,9	652	4 316	562,0	291	1 430	391,4
79	Dienstleistungen a.n.g.	68	110	61,8	611	1 119	83,1	304	543	78,6
7	Dienstleistungen, soweit von Unternehmen und freien Berufen erbracht	1 172	1 584	35,2	9 887	14 548	47,1	6 388	7 326	14,7
81	Org. oh. Erwerbszw., nicht für Unternehmen tätig	43	89	107,0	401	1 115	178,1	254	672	164,6
83	Org. oh. Erwerbszweck, f. Unternehmen tätig	16	18	12,5	73	352	382,2	43	203	372,1
89	Best. Einr. v. Org. oh. Erwerbszweck	28	80	185,7	843	1 493	77,1	588	1 056	79,6
8	Organisationen ohne Erwerbszweck	87	187	114,9	1 317	2 960	124,8	885	1 931	118,2
90	Gebietskörperschaften	186	218	17,2	11 198	15 170	35,5	5 147	6 773	31,6
98	Sozialversicherung, Arbeitsförderung	7	6	x	149	119	-20,1	72	72	—
9	Gebietskörperschaften und Sozialversicherung	193	224	16,1	11 347	15 289	34,7	5 219	6 845	31,2
	insgesamt	4 632	4 325	-6,6	68 027	61 600	-9,4	29 423	25 193	-14,4

Noch: 4. Arbeitsstätten und Beschäftigte in Berlin(West) am 27. Mai 1970 und am 25. Mai 1987 nach Bezirken und Wirtschaftsunterabteilungen

Nr. der Systematik	Wirtschaftsunterabteilung Wirtschaftsabteilung	Arbeitsstätten			Beschäftigte					
		1970	1987	Veränderung in %	insgesamt			Frauen		
					1970	1987	Veränderung in %	1970	1987	Veränderung in %
1	2	3	4	5	6	7	8	9		
<b>Wedding</b>										
017, 055, 077	Dienstleistg. a. d. Land-, Forst- u. Fischw. Erzeugerstufe	—	—	—	—	—	—	—	—	—
03, 071	Gewerbl. Gärtn. u. Tierhaltg., Hochseefisch. usw.	10	24	x	16	81	x	7	33	x
0	Land- u. Forstwirtschaft, Fischerei	10	24	x	16	81	x	7	33	x
10	Elektriz., Gas-, Fernwärme- u. Wasserversorgung	6	7	x	389	100	-74,3	46	15	-67,4
11	Bergbau	—	—	—	—	—	—	—	—	—
1	Energie- u. Wasserversorgung, Bergbau	6	7	x	389	100	-74,3	46	15	-67,4
20	Chem. Industrie usw., Mineralölverarbeitung	14	14	—	4 571	5 908	29,2	1 883	2 527	34,2
21	H. v. Kunststoff- u. Gummiwaren	16	5	-68,8	168	48	-71,4	57	33	-42,1
22	Gew. u. Verarb. v. Steinen u. Erden usw.	24	20	-16,7	163	62	-62,0	22	20	-9,1
23	Metallerzeugung und -bearbeitung	55	35	-36,4	622	298	-52,1	132	38	-71,2
24	Stahl-, Maschinen- u. Fahrzeugbau usw.	138	128	-7,2	3 429	4 367	27,4	605	1 385	128,9
25	Elektrotechnik, Feinmechanik usw.	134	102	-23,9	16 977	1 760	-89,6	7 930	730	-90,8
26	Holz-, Papier- u. Druckgewerbe	153	78	-49,0	1 485	377	-74,6	509	114	-77,6
27	Leder-, Textil- u. Bekleidungsgewerbe	271	114	-57,9	2 283	403	-82,3	1 686	216	-87,2
28/29	Ernährungsgewerbe, Tabakverarbeitung	191	69	-63,9	2 611	675	-74,1	1 014	299	-70,5
2	Verarbeitendes Gewerbe	996	565	-43,3	32 309	13 898	-57,0	13 838	5 362	-61,3
30	Bauhauptgewerbe	68	118	73,5	1 097	1 049	-4,4	88	118	34,1
31	Ausbaugewerbe	161	217	34,8	1 128	1 641	45,5	175	227	29,7
3	Baugewerbe	229	335	46,3	2 225	2 690	20,9	263	345	31,2
40/41	Großhandel	200	129	-35,5	1 416	921	-35,0	456	339	-25,7
42	Handelsvermittlung	60	101	68,3	116	132	13,8	39	48	23,1
43	Einzelhandel	2 303	1 386	-39,8	9 425	6 690	-29,0	5 807	3 949	-32,0
4	Handel	2 563	1 616	-36,9	10 957	7 743	-29,3	6 302	4 336	-31,2
51	Verkehr, Nachrichtenübermittlung	289	246	-14,9	4 316	3 848	-10,8	438	637	45,4
55	Spedition, Lagerrei, Verkehrsvermittlung	30	62	x	170	265	55,9	70	114	62,9
5	Verkehr und Nachrichtenübermittlung	319	308	-3,4	4 486	4 113	-8,3	508	751	47,8
60	Kreditinstitute	26	36	38,5	331	466	40,8	184	301	63,6
61	Versicherungsgewerbe	9	—	x	46	—	x	15	—	x
65	M. d. Kredit- u. Vers. Gewerbe verb. Tätigkeiten	35	103	194,3	71	192	170,4	31	70	x
6	Kreditinstitute und Versicherungsgewerbe	70	139	98,6	448	658	46,9	230	371	61,3
71	Gastgewerbe	533	622	16,7	1 432	1 899	32,6	799	897	12,3
72	Heime (oh. Fremden-, Erholungs- u. Ferienheime)	—	12	x	—	71	x	—	61	x
73	Wäsch-, Körperpfleg. u. a. persönl. Dienstleistg.	430	276	-35,8	1 772	1 009	-43,1	1 150	793	-31,0
74	Gebäudereinig. Abfallbeseitig. u. a. hygien. Einr.	35	68	94,3	112	982	776,8	34	401	x
75	Bildung, Wissensch., Kultur, Sport, Unterhaltung	121	214	76,9	298	689	131,2	136	261	91,9
76	Verlagsgewerbe	3	15	x	115	22	-80,9	69	4	-94,2
77	Gesundheits- u. Veterinärwesen	318	301	-5,3	1 218	1 586	30,2	874	1 154	32,0
78	Dienstleistungen f. Unternehmen	113	292	158,4	381	1 135	197,9	225	449	99,6
79	Dienstleistungen a.n.g.	71	89	25,4	309	287	-7,1	171	117	-31,6
7	Dienstleistungen, soweit von Unternehmen und freien Berufen erbracht	1 624	1 889	16,3	5 637	7 680	36,2	3 458	4 137	19,6
81	Org. oh. Erwerbszw., nicht für Unternehmen tätig	43	86	x	643	843	31,1	456	588	28,9
83	Org. oh. Erwerbszweck, f. Unternehmen tätig	3	1	x	11	7	-36,4	5	7	x
89	Best. Einr. v. Org. oh. Erwerbszweck	21	76	x	1 225	2 188	78,6	951	1 553	63,3
8	Organisationen ohne Erwerbszweck	67	163	143,3	1 879	3 038	61,7	1 412	2 148	52,1
90	Gebietskörperschaften	270	248	-8,1	10 287	12 212	18,7	5 223	6 832	30,8
98	Sozialversicherung, Arbeitsförderung	7	8	x	506	613	21,1	302	419	38,7
9	Gebietskörperschaften und Sozialversicherung	277	256	-7,6	10 793	12 825	18,8	5 525	7 251	31,2
	insgesamt	6 161	5 302	-13,9	69 139	52 826	-23,6	31 589	24 749	-21,7



Noch: 4. Arbeitsstätten und Beschäftigte in Berlin (West) am 27. Mai 1970 und am 25. Mai 1987 nach Bezirken und Wirtschaftsunterabteilungen

Nr. der Systematik	Wirtschaftsunterabteilung Wirtschaftsabteilung	Arbeitsstätten			Beschäftigte					
		1970	1987	Veränderung in %	insgesamt			Frauen		
					1970	1987	Veränderung in %	1970	1987	Veränderung in %
		1	2	3	4	5	6	7	8	9
<b>Kreuzberg</b>										
017, 055, 077, 03, 071	Dienstleistg. a. d. Land-, Forst- u. Fischw. Erzeugerstufe Gewerbl. Gärtn. u. Tierhaltg., Hochseefisch. usw.	7	8	x	15	27	80,0	6	10	66,7
0	Land- u. Forstwirtschaft, Fischerei	7	8	x	15	27	80,0	6	10	66,7
10	Elektriz-, Gas-, Fernwärme- u. Wasserversorgung	2	6	x	57	73	28,1	2	4	x
11	Bergbau	2	6	x	57	73	28,1	2	4	x
1	Energie- u. Wasserversorgung, Bergbau	2	6	x	57	73	28,1	2	4	x
20	Chem. Industrie usw., Mineralölverarbeitung	43	10	-76,7	676	253	-62,6	447	182	-59,3
21	H. v. Kunststoff- u. Gummiwaren	54	33	-38,9	770	525	-31,8	445	258	-42,0
22	Gew. u. Verarb. v. Steinen u. Erden usw.	27	15	-44,4	177	64	-63,8	32	10	-68,8
23	Metallerzeugung und -bearbeitung	120	78	-35,0	1 464	871	-40,5	472	232	-50,8
24	Stahl-, Maschinen- u. Fahrzeugbau usw.	193	128	-33,7	4 176	1 914	-54,2	1 188	503	-57,7
25	Elektrotechnik, Feinmechanik usw.	404	202	-50,0	13 574	5 917	-56,4	5 858	2 676	-54,3
26	Holz-, Papier- u. Druckgewerbe	478	218	-54,4	8 907	5 206	-41,6	3 105	2 235	-28,0
27	Leder-, Textil- u. Bekleidungs-gewerbe	481	150	-68,8	8 811	2 074	-76,5	6 505	1 441	-77,8
28/29	Ernährungsgewerbe, Tabakverarbeitung	196	56	-71,4	3 739	1 211	-67,6	1 638	310	-81,1
2	Verarbeitendes Gewerbe	1 996	890	-55,4	42 294	18 035	-57,4	19 690	7 847	-60,1
30	Bauhauptgewerbe	51	74	45,1	1 637	766	-53,2	169	70	-58,6
31	Ausbaugewerbe	240	241	0,4	2 417	2 255	-6,7	287	315	9,8
3	Baugewerbe	291	315	8,2	4 054	3 021	-25,5	456	385	-15,6
40/41	Großhandel	481	291	-39,5	3 910	2 121	-45,8	1 568	720	-54,1
42	Handelsvermittlung	125	67	-46,4	307	222	-27,7	109	69	-36,7
43	Einzelhandel	2 055	1 063	-48,3	7 009	5 288	-24,6	4 103	3 006	-26,7
4	Handel	2 661	1 421	-46,6	11 226	7 631	-32,0	5 780	3 795	-34,3
51	Verkehr, Nachrichtenübermittlung	287	191	-33,4	7 472	7 375	-1,3	2 501	3 157	26,2
55	Spedition, Lagerei, Verkehrsvermittlung	71	70	-1,4	816	267	-67,3	145	76	-47,6
5	Verkehr und Nachrichtenübermittlung	358	261	-27,1	8 288	7 642	-7,8	2 646	3 233	22,2
60	Kreditinstitute	25	35	40,0	353	475	34,6	175	288	64,6
61	Versicherungsgewerbe	13	7	-46,2	812	440	-45,8	344	233	-32,3
65	M. d. Kredit- u. Vers. Gewerbe verb. Tätigkeiten	51	80	56,9	103	181	75,7	50	69	38,0
6	Kreditinstitute und Versicherungsgewerbe	89	122	37,1	1 268	1 096	-13,6	569	590	3,7
71	Gastgewerbe	560	539	-3,8	1 785	2 000	12,0	966	919	-4,9
72	Heime (oh. Fremden-, Erholungs- u. Ferienheime)	5	6	x	13	30	x	5	21	x
73	Wäsch-, Körperpfleg. u. a. persönl. Dienstleistg.	388	187	-51,8	1 915	742	-61,3	1 051	553	-47,4
74	Gebäudereinig. Abfallbeseitig. u. a. hygien. Einr.	39	33	-15,4	1 297	758	-41,6	1 021	174	-83,0
75	Bildung, Wissenschaft, Kultur, Sport, Unterhaltung	136	349	156,6	379	957	152,5	163	357	119,0
76	Verlags-gewerbe	20	49	x	287	2 052	615,0	168	633	276,8
77	Gesundheits- u. Veterinärwesen	290	272	-6,2	1 088	1 382	27,0	813	1 035	27,3
78	Dienstleistungen f. Unternehmen	160	375	134,4	913	2 666	192,0	478	742	55,2
79	Dienstleistungen a.n.g.	94	114	21,3	809	786	-2,8	383	403	5,2
7	Dienstleistungen, soweit von Unternehmen und freien Berufen erbracht	1 692	1 924	13,7	8 486	11 373	34,0	5 048	4 837	-4,2
81	Org. oh. Erwerbszw., nicht für Unternehmen tätig	60	117	95,0	680	1 006	47,9	440	601	36,6
83	Org. oh. Erwerbszweck, f. Unternehmen tätig	22	15	-31,8	199	113	-43,2	124	61	-50,8
89	Best. Einr. v. Org. oh. Erwerbszweck	23	112	x	417	1 475	253,7	357	903	152,9
8	Organisationen ohne Erwerbszweck	105	244	132,4	1 296	2 594	100,2	921	1 565	69,9
90	Gebietskörperschaften	189	266	40,7	13 597	27 660	103,4	5 845	12 178	108,3
98	Sozialversicherung, Arbeitsförderung	9	8	-11,1	247	2 126	760,7	114	1 244	991,2
9	Gebietskörperschaften und Sozialversicherung	198	274	38,4	13 844	29 786	115,2	5 959	13 422	125,2
	insgesamt	7 399	5 465	-26,1	90 828	81 278	-10,5	41 077	35 688	-13,1

Noch: 4. Arbeitsstätten und Beschäftigte in Berlin(West) am 27. Mai 1970 und am 25. Mai 1987 nach Bezirken und Wirtschaftsunterabteilungen

Nr. der Systematik	Wirtschaftsunterabteilung Wirtschaftsabteilung	Arbeitsstätten			Beschäftigte					
		1970	1987	Veränderung in %	insgesamt			Frauen		
					1970	1987	Veränderung in %	1970	1987	Veränderung in %
		1	2	3	4	5	6	7	8	9
<b>Charlottenburg</b>										
017, 055, 077, 03, 071	Dienstleistg. a. d. Land-, Forst- u. Fischw. Erzeugerstufe Gewerbl. Gärtn. u. Tierhaltg., Hochseefisch. usw.	17	32	88,2	212	224	5,7	42	51	21,4
0	Land- u. Forstwirtschaft, Fischerei	17	32	88,2	212	224	5,7	42	51	21,4
10	Elektriz-, Gas-, Fernwärme- u. Wasserversorgung	13	14	7,7	1 747	1 681	-3,8	198	272	37,4
11	Bergbau	13	14	7,7	1 747	1 681	-3,8	198	272	37,4
1	Energie- u. Wasserversorgung, Bergbau	13	14	7,7	1 747	1 681	-3,8	198	272	37,4
20	Chem. Industrie usw., Mineralölverarbeitung	82	17	-79,3	1 912	1 704	-10,9	980	687	-29,9
21	H. v. Kunststoff- u. Gummiwaren	33	9	-72,7	293	153	-47,8	112	50	-55,4
22	Gew. u. Verarb. v. Steinen u. Erden usw.	37	33	-10,8	1 261	530	-58,0	371	223	-39,9
23	Metallerzeugung und -bearbeitung	36	29	-19,4	346	318	-8,1	49	31	-36,7
24	Stahl-, Maschinen- u. Fahrzeugbau usw.	121	119	-1,7	2 816	1 717	-39,0	695	230	-66,9
25	Elektrotechnik, Feinmechanik usw.	256	243	-5,1	5 624	4 075	-27,5	2 772	996	-64,1
26	Holz-, Papier- u. Druckgewerbe	216	113	-47,7	1 400	706	-49,6	512	230	-55,1
27	Leder-, Textil- u. Bekleidungs-gewerbe	708	267	-62,3	8 311	1 654	-80,1	5 912	953	-83,9
28/29	Ernährungsgewerbe, Tabakverarbeitung	188	68	-63,8	2 978	1 037	-65,2	1 058	457	-56,8
2	Verarbeitendes Gewerbe	1 677	898	-46,5	24 941	11 894	-52,3	12 461	3 857	-69,0
30	Bauhauptgewerbe	122	185	51,6	5 277	4 335	-17,9	283	392	38,5
31	Ausbaugewerbe	299	356	19,1	3 727	3 878	4,1	417	450	7,9
3	Baugewerbe	421	541	28,5	9 004	8 213	-8,8	700	842	20,3
40/41	Großhandel	511	436	-14,7	4 748	3 343	-29,6	1 831	1 136	-38,0
42	Handelsvermittlung	375	367	-2,1	899	867	-3,6	365	349	-4,4
43	Einzelhandel	3 001	2 747	-8,5	17 435	16 608	-4,7	10 719	10 194	-4,9
4	Handel	3 887	3 550	-8,7	23 082	20 818	-9,8	12 915	11 679	-9,6
51	Verkehr, Nachrichtenübermittlung	424	434	2,4	6 385	5 409	-15,3	2 263	1 578	-30,3
55	Spedition, Lagererei, Verkehrsvermittlung	102	171	67,6	868	1 105	27,3	411	523	27,3
5	Verkehr und Nachrichtenübermittlung	526	605	15,0	7 253	6 514	-10,2	2 674	2 101	-21,4
60	Kreditinstitute	111	120	8,1	5 467	6 308	15,4	2 333	3 239	38,8
61	Versicherungsgewerbe	67	52	-22,4	3 084	2 246	-27,2	1 447	1 080	-25,4
65	M. d. Kredit- u. Vers. Gewerbe verb. Tätigkeiten	169	396	134,3	498	1 338	168,7	241	499	107,1
6	Kreditinstitute und Versicherungsgewerbe	347	568	63,7	9 049	9 892	9,3	4 021	4 818	19,8
71	Gastgewerbe	968	206	24,6	6 801	9 634	41,7	3 115	4 431	42,2
72	Heime (oh. Fremden-, Erholungs- u. Ferienheime)	28	26	-7,1	122	264	116,4	86	214	148,8
73	Wäsch-, Körperpfleg. u. a. persönl. Dienstleistg.	615	571	-7,2	3 314	2 163	-34,7	1 843	1 462	-20,7
74	Gebäudereinig. Abfallbeseitig. u. a. hygien. Einr.	56	108	92,9	1 591	7 605	378,0	1 280	4 762	272,0
75	Bildung, Wissensch., Kultur, Sport, Unterhaltung	506	761	50,4	3 075	5 149	67,4	1 262	1 843	46,0
76	Verlags-gewerbe	43	79	83,7	460	484	5,2	293	253	-13,7
77	Gesundheits- u. Veterinärwesen	570	735	28,9	2 044	3 401	66,4	1 473	2 484	68,6
78	Dienstleistungen f. Unternehmen	1 120	2 518	124,8	5 477	16 537	201,9	2 423	6 879	183,9
79	Dienstleistungen a.n.g.	402	868	115,9	2 708	4 085	50,8	1 412	1 983	40,4
7	Dienstleistungen, soweit von Unternehmen und freien Berufen erbracht	4 308	6 872	59,5	25 592	49 322	92,7	13 187	24 311	84,4
81	Org. oh. Erwerbszw., nicht für Unternehmen tätig	126	211	67,5	1 929	2 722	41,1	1 155	1 324	14,6
83	Org. oh. Erwerbszweck, f. Unternehmen tätig	70	67	-4,3	694	766	10,4	480	532	10,8
89	Best. Einr. v. Org. oh. Erwerbszweck	75	170	126,7	1 445	3 999	176,7	1 024	2 398	134,2
8	Organisationen ohne Erwerbszweck	271	448	65,3	4 068	7 487	84,0	2 659	4 254	60,0
90	Gebietskörperschaften	350	376	7,4	22 021	28 796	30,8	8 612	12 730	47,8
98	Sozialversicherung, Arbeitsförderung	15	28	86,7	2 108	2 812	33,4	1 004	1 647	64,0
9	Gebietskörperschaften und Sozialversicherung	365	404	10,7	24 129	31 608	31,0	9 616	14 377	49,5
	insgesamt	11 832	13 932	17,7	129 077	147 653	14,4	58 473	66 562	13,8

Noch: 4. Arbeitsstätten und Beschäftigte in Berlin (West) am 27. Mai 1970 und am 25. Mai 1987 nach Bezirken und Wirtschaftsunterabteilungen

Nr. der Systematik	Wirtschaftsunterabteilung Wirtschaftsabteilung	Arbeitsstätten			Beschäftigte					
		1970	1987	Veränderung in %	insgesamt			Frauen		
					1970	1987	Veränderung in %	1970	1987	Veränderung in %
1	2	3	4	5	6	7	8	9		
<b>Spandau</b>										
017, 055, 077	Dienstleistg. a. d. Land-, Forst- u. Fischw. Erzeugerstufe	—	22	x	—	103	x	—	26	x
03, 071	Gewerbl. Gärtn. u. Tierhaltg., Hochseefisch. usw.	34	63	85,3	244	565	131,6	51	109	113,7
0	Land- u. Forstwirtschaft, Fischerei	34	85	x	244	668	173,8	51	135	164,7
10	Elektriz-, Gas-, Fernwärme- u. Wasserversorgung	22	7	-68,2	1 456	1 290	-11,4	79	32	-59,5
11	Bergbau	—	1	x	—	4	x	—	—	—
1	Energie- u. Wasserversorgung, Bergbau	22	8	-63,6	1 456	1 294	-11,1	79	32	-59,5
20	Chem. Industrie usw., Mineralölverarbeitung	20	6	-70,0	537	218	-59,4	264	105	-60,2
21	H. v. Kunststoff- u. Gummiwaren	14	15	7,1	230	456	98,3	69	98	42,0
22	Gew. u. Verarb. v. Steinen u. Erden usw.	40	29	-27,5	2 142	756	-64,7	399	146	-63,4
23	Metallerzeugung und -bearbeitung	35	38	8,6	944	544	-42,4	185	88	-52,4
24	Stahl-, Maschinen- u. Fahrzeugbau usw.	126	151	19,8	5 852	7 570	29,4	871	1 804	107,1
25	Elektrotechnik, Feinmechanik usw.	97	126	29,9	36 384	20 857	-42,7	13 737	6 609	-51,9
26	Holz-, Papier- u. Druckgewerbe	104	50	-51,9	2 157	1 642	-23,9	532	480	-9,8
27	Leder-, Textil- u. Bekleidungs-gewerbe	140	111	-20,7	2 876	1 296	-54,9	1 534	669	-56,4
28/29	Ernährungsgewerbe, Tabakverarbeitung	133	71	-46,6	3 551	3 051	-14,1	1 369	1 001	-26,9
2	Verarbeitendes Gewerbe	709	597	-15,8	54 673	36 390	-33,4	18 960	11 000	-42,0
30	Bauhauptgewerbe	91	203	123,1	4 397	4 120	-6,3	210	278	32,4
31	Ausbaugewerbe	149	303	103,4	1 438	2 312	60,8	218	346	58,7
3	Baugewerbe	240	506	110,8	5 835	6 432	10,2	428	624	45,8
40/41	Großhandel	148	193	30,4	1 543	1 556	0,8	456	431	-5,5
42	Handelsvermittlung	98	239	143,9	158	387	144,9	56	186	232,1
43	Einzelhandel	1 467	1 341	-8,6	8 206	8 081	-1,5	5 414	5 233	-3,3
4	Handel	1 713	1 773	3,5	9 907	10 024	1,2	5 926	5 850	-1,3
51	Verkehr, Nachrichtenübermittlung	483	480	-0,6	2 899	3 476	19,9	356	522	46,6
55	Spedition, Lagerrei, Verkehrsvermittlung	65	74	13,8	1 003	521	-48,1	157	145	-7,6
5	Verkehr und Nachrichtenübermittlung	548	554	1,1	3 902	3 997	2,4	513	667	30,0
60	Kreditinstitute	29	46	58,6	321	577	79,8	160	339	111,9
61	Versicherungsgewerbe	8	2	x	36	3	-91,7	7	2	x
65	M. d. Kredit- u. Vers. Gewerbe verb. Tätigkeiten	81	209	158,0	173	396	128,9	71	147	107,0
6	Kreditinstitute und Versicherungsgewerbe	118	257	117,8	530	976	84,2	238	488	105,0
71	Gastgewerbe	387	503	30,0	1 316	1 942	47,6	737	926	25,6
72	Heime (oh. Fremden-, Erholungs- u. Ferienheime)	5	12	x	26	137	426,9	17	118	594,1
73	Wäsch-, Körperpfleg. u. a. persönl. Dienstleistg.	298	310	4,0	1 482	1 139	-23,1	1 071	894	-16,5
74	Gebäudereinig. Abfallbeseitig. u. a. hygien. Einr.	29	101	248,3	214	3 149	x	78	1 254	x
75	Bildung, Wissensch., Kultur, Sport, Unterhaltung	138	219	58,7	478	2 282	377,4	191	578	202,6
76	Verlagsgewerbe	—	15	x	—	417	x	—	151	x
77	Gesundheits- u. Veterinärwesen	298	359	20,5	1 200	2 078	73,2	892	1 472	65,0
78	Dienstleistungen f. Unternehmen	183	517	182,5	622	2 774	346,0	328	1 049	219,8
79	Dienstleistungen a.n.g.	97	256	163,9	544	897	64,9	316	391	23,7
7	Dienstleistungen, soweit von Unternehmen und freien Berufen erbracht	1 435	2 292	59,7	5 882	14 815	151,9	3 630	6 833	88,2
81	Org. oh. Erwerbszw., nicht für Unternehmen tätig	72	84	16,7	734	2 118	188,6	529	1 436	171,5
83	Org. oh. Erwerbszweck, f. Unternehmen tätig	2	—	x	3	—	x	1	—	x
89	Best. Einr. v. Org. oh. Erwerbszweck	56	65	16,1	1 578	3 015	91,1	1 302	2 212	69,9
8	Organisationen ohne Erwerbszweck	130	149	14,6	2 315	5 133	121,7	1 832	3 648	99,1
90	Gebietskörperschaften	243	274	12,8	11 021	15 312	38,9	5 154	7 494	45,4
98	Sozialversicherung, Arbeitsförderung	8	9	12,5	149	224	50,3	80	136	70,0
9	Gebietskörperschaften und Sozialversicherung	251	283	12,7	11 170	15 536	39,1	5 234	7 630	45,8
	insgesamt	5 200	6 504	25,1	95 914	95 265	-0,7	36 891	36 907	0,0

Noch: 4. Arbeitsstätten und Beschäftigte in Berlin (West) am 27. Mai 1970 und am 25. Mai 1987 nach Bezirken und Wirtschaftsunterabteilungen

Nr. der Systematik	Wirtschaftsunterabteilung Wirtschaftsabteilung	Arbeitsstätten			Beschäftigte					
		1970	1987	Veränderung in %	insgesamt			Frauen		
					1970	1987	Veränderung in %	1970	1987	Veränderung in %
		1	2	3	4	5	6	7	8	9
<b>Wilmerdorf</b>										
017, 055, 077, 03, 071	Dienstleistg. a. d. Land-, Forst- u. Fischw. Erzeugerstufe Gewerbl. Gärtn. u. Tierhaltg., Hochseefisch. usw.	—	—	—	—	—	—	—	—	—
0	Land- u. Forstwirtschaft, Fischerei	20	19	-5,0	191	74	-61,3	77	14	-81,8
10	Elektriz-, Gas-, Fernwärme- u. Wasserversorgung	7	5	x	1 452	565	-61,1	267	30	-88,8
11	Bergbau	1	—	x	4	—	x	3	—	x
1	Energie- u. Wasserversorgung, Bergbau	8	5	x	1 456	565	-61,2	270	30	-88,9
20	Chem. Industrie usw., Mineralölverarbeitung	53	7	-86,8	529	159	-69,9	313	110	-64,9
21	H. v. Kunststoff- u. Gummiwaren	24	1	-95,8	360	5	-98,6	246	4	-98,4
22	Gew. u. Verarb. v. Steinen u. Erden usw.	18	14	-22,2	338	30	-91,1	30	16	-46,7
23	Metallerzeugung und -bearbeitung	18	18	—	102	148	45,1	28	26	-7,1
24	Stahl-, Maschinen- u. Fahrzeugbau usw.	101	106	5,0	2 807	1 151	-59,0	514	147	-71,4
25	Elektrotechnik, Feinmechanik usw.	169	152	-10,1	2 827	3 189	12,8	994	1 134	14,1
26	Holz-, Papier- u. Druckgewerbe	146	93	-36,3	1 392	457	-67,2	371	160	-56,9
27	Leder-, Textil- u. Bekleidungs-gewerbe	431	194	-55,0	2 865	1 037	-63,8	2 022	671	-66,8
28/29	Ernährungsgewerbe, Tabakverarbeitung	123	49	-60,2	2 309	1 552	-32,8	1 086	686	-36,8
2	Verarbeitendes Gewerbe	1 083	634	-41,5	13 529	7 728	-42,9	5 604	2 954	-47,3
30	Bauhauptgewerbe	127	154	21,3	8 772	4 089	-53,4	423	272	-35,7
31	Ausbaugewerbe	212	271	27,8	2 568	2 937	14,4	281	385	37,0
3	Baugewerbe	339	425	25,4	11 340	7 026	-38,0	704	657	-6,7
40/41	Großhandel	451	324	-28,2	2 923	2 064	-29,4	1 172	775	-33,9
42	Handelsvermittlung	493	329	-33,3	1 046	776	-25,8	372	326	-12,4
43	Einzelhandel	1 711	1 466	-14,3	7 681	6 639	-13,6	4 194	3 516	-16,2
4	Handel	2 655	2 119	-20,2	11 650	9 479	-18,6	5 738	4 617	-19,5
51	Verkehr, Nachrichtenübermittlung	310	286	-7,7	3 311	3 426	3,5	464	589	26,9
55	Spedition, Lagerei, Verkehrsvermittlung	66	96	45,5	722	578	-19,9	244	346	41,8
5	Verkehr und Nachrichtenübermittlung	376	382	1,6	4 033	4 004	-0,7	708	935	32,1
60	Kreditinstitute	43	61	41,9	1 974	2 863	45,0	835	1 446	73,2
61	Versicherungsgewerbe	41	21	-48,8	1 202	672	-44,1	644	361	-43,9
65	M. d. Kredit- u. Vers. Gewerbe verb. Tätigkeiten	150	271	80,7	309	856	177,0	133	408	206,8
6	Kreditinstitute und Versicherungsgewerbe	234	353	50,9	3 485	4 391	26,0	1 612	2 215	37,4
71	Gastgewerbe	464	623	34,3	2 277	3 737	64,1	1 225	1 706	39,3
72	Heime (oh. Fremden-, Erholungs- u. Ferienheime)	40	32	-20,0	177	510	188,1	139	432	210,8
73	Wäsch-, Körperpfleg. u. a. persönl. Dienstleistg.	470	445	-5,3	1 921	1 524	-20,7	1 340	1 104	-17,6
74	Gebäudereinig. Abfallbeseitig. u. a. hygien. Einr.	42	87	x	1 062	6 135	477,7	714	3 271	358,1
75	Bildung, Wissensch., Kultur, Sport, Unterhaltung	454	459	1,1	1 209	2 086	72,5	508	852	67,7
76	Verlags-gewerbe	76	75	-1,3	882	663	-24,8	477	383	-19,7
77	Gesundheits- u. Veterinärwesen	476	617	29,6	1 780	3 713	108,6	1 338	2 681	100,4
78	Dienstleistungen f. Unternehmen	885	1 798	103,2	4 680	9 547	104,0	1 981	3 780	90,8
79	Dienstleistungen a.n.g.	343	677	97,4	2 448	2 772	13,2	1 361	1 368	0,5
7	Dienstleistungen, soweit von Unternehmen und freien Berufen erbracht	3 250	4 813	48,1	16 436	30 687	86,7	9 083	15 577	71,5
81	Org. oh. Erwerbszw., nicht für Unternehmen tätig	89	140	57,3	1 075	1 697	57,9	689	1 030	49,5
83	Org. oh. Erwerbszweck, f. Unternehmen tätig	42	28	-33,3	293	211	-28,0	198	162	-18,2
89	Best. Einr. v. Org. oh. Erwerbszweck	59	128	116,9	1 835	2 417	31,7	1 554	1 831	17,8
8	Organisationen ohne Erwerbszweck	190	296	55,8	3 203	4 325	35,0	2 441	3 023	23,8
90	Gebietskörperschaften	190	245	28,9	15 271	14 250	-6,7	5 249	6 580	25,4
98	Sozialversicherung, Arbeitsförderung	32	32	—	9 968	13 124	31,7	5 155	8 423	63,4
9	Gebietskörperschaften und Sozialversicherung	222	277	24,8	25 239	27 374	8,5	10 404	15 003	44,2
	insgesamt	8 377	9 323	11,3	90 562	95 653	5,6	36 641	45 025	22,9

Noch: 4. Arbeitsstätten und Beschäftigte in Berlin (West) am 27. Mai 1970 und am 25. Mai 1987 nach Bezirken und Wirtschaftsunterabteilungen

Nr. der Systematik	Wirtschaftsunterabteilung Wirtschaftsabteilung	Arbeitsstätten			Beschäftigte					
		1970	1987	Veränderung in %	insgesamt			Frauen		
					1970	1987	Veränderung in %	1970	1987	Veränderung in %
		1	2	3	4	5	6	7	8	9
<b>Zehlendorf</b>										
017, 055, 077, 03, 071	Dienstleistg. a. d. Land-, Forst- u. Fischw. Erzeugerstufe Gewerbl. Gärtn. u. Tierhaltg., Hochseefisch. usw.	—	2	x	—	7	x	—	3	x
0	Land- u. Forstwirtschaft, Fischerei	36	60	66,7	584	714	22,3	92	82	-10,9
10	Elektriz., Gas-, Fernwärme- u. Wasserversorgung	5	7	x	156	109	-30,1	8	6	x
11	Bergbau	—	3	x	—	6	x	—	2	x
1	Energie- u. Wasserversorgung, Bergbau	5	10	x	156	115	-26,3	8	8	—
20	Chem. Industrie usw., Mineralölverarbeitung	10	8	-20,0	54	32	-40,7	34	19	-44,1
21	H. v. Kunststoff- u. Gummiwaren	4	1	x	61	4	-93,4	25	—	x
22	Gew. u. Verarb. v. Steinen u. Erden usw.	10	10	—	38	30	-21,1	12	5	-58,3
23	Metallerzeugung und -bearbeitung	6	7	x	25	45	80,0	10	6	-40,0
24	Stahl-, Maschinen- u. Fahrzeugbau usw.	34	43	26,5	212	675	218,4	48	101	110,4
25	Elektrotechnik, Feinmechanik usw.	63	60	-4,8	985	992	0,7	509	420	-17,5
26	Holz-, Papier- u. Druckgewerbe	44	42	-4,5	236	193	-18,2	60	79	31,7
27	Leder-, Textil- u. Bekleidungs-gewerbe	74	39	-47,3	197	104	-47,2	91	49	-46,2
28/29	Ernährungsgewerbe, Tabakverarbeitung	46	21	-54,3	422	233	-44,8	173	111	-35,8
2	Verarbeitendes Gewerbe	291	231	-20,6	2 230	2 308	3,5	962	790	-17,9
30	Bauhauptgewerbe	63	89	41,3	2 270	1 589	-30,0	112	111	-0,9
31	Ausbaugewerbe	106	138	30,2	909	1 107	21,8	97	152	56,7
3	Baugewerbe	169	227	34,3	3 179	2 696	-15,2	209	263	25,8
40/41	Großhandel	128	116	-9,4	563	345	-38,7	227	151	-33,5
42	Handelsvermittlung	214	210	-1,9	389	404	3,9	157	162	3,2
43	Einzelhandel	656	635	-3,2	2 832	2 821	-0,4	1 736	1 756	1,2
4	Handel	998	961	-3,7	3 784	3 570	-5,7	2 120	2 069	-2,4
51	Verkehr, Nachrichtenübermittlung	148	180	21,6	2 306	1 725	-25,2	295	199	-32,5
55	Spedition, Lagerei, Verkehrsvermittlung	12	26	x	70	104	48,6	21	40	90,5
5	Verkehr und Nachrichtenübermittlung	160	206	28,8	2 376	1 829	-23,0	316	239	-24,4
60	Kreditinstitute	15	24	60,0	189	341	80,4	89	187	110,1
61	Versicherungsgewerbe	4	4	—	132	47	-64,4	94	34	-63,8
65	M. d. Kredit- u. Vers. Gewerbe verb. Tätigkeiten	66	137	107,6	104	243	133,7	46	99	x
6	Kreditinstitute und Versicherungsgewerbe	85	165	94,1	425	631	48,5	229	320	39,7
71	Gastgewerbe	152	214	40,8	784	370	74,7	390	531	36,2
72	Heime (oh. Fremden-, Erholungs- u. Ferienheime)	70	49	-30,0	291	588	102,1	227	468	106,2
73	Wäsch-, Körperpfleg. u. a. persönl. Dienstleistg.	142	158	11,3	714	523	-26,8	509	414	-18,7
74	Gebäudereinig. Abfallbeseitg. u. a. hygien. Einr.	12	44	x	66	761	x	14	371	x
75	Bildung, Wissenssch., Kultur, Sport, Unterhaltung	283	250	-11,7	535	1 438	168,8	254	497	95,7
76	Verlags-gewerbe	23	34	47,8	119	115	-3,4	82	55	-32,9
77	Gesundheits- u. Veterinärwesen	277	370	33,6	1 041	1 647	58,2	785	1 257	60,1
78	Dienstleistungen f. Unternehmen	417	871	108,9	1 128	2 220	96,8	495	964	94,7
79	Dienstleistungen a.n.g.	110	282	156,4	286	881	208,0	154	477	209,7
7	Dienstleistungen, soweit von Unternehmen und freien Berufen erbracht	1 486	2 272	52,9	4 964	9 543	92,2	2 910	5 034	73,0
81	Org. oh. Erwerbszw., nicht für Unternehmen tätig	75	91	21,3	840	815	-3,0	497	492	-1,0
83	Org. oh. Erwerbszweck, f. Unternehmen tätig	2	4	x	2	50	x	1	22	x
89	Best. Einr. v. Org. oh. Erwerbszweck	125	120	-4,0	2 972	4 959	66,9	2 205	3 368	52,7
8	Organisationen ohne Erwerbszweck	202	215	6,4	3 814	5 824	52,7	2 703	3 882	43,6
90	Gebietskörperschaften	366	285	-22,1	12 170	14 345	17,9	5 092	7 299	43,3
98	Sozialversicherung, Arbeitsförderung	3	6	x	80	165	106,3	41	95	x
9	Gebietskörperschaften und Sozialversicherung	369	291	-21,1	12 250	14 510	18,4	5 133	7 394	44,0
	insgesamt	3 801	4 638	22,0	33 762	41 747	23,7	14 682	20 084	36,8

Noch: 4. Arbeitsstätten und Beschäftigte in Berlin (West) am 27. Mai 1970 und am 25. Mai 1987 nach Bezirken und Wirtschaftsunterabteilungen

Nr. der Systematik	Wirtschaftsunterabteilung Wirtschaftsabteilung	Arbeitsstätten			Beschäftigte					
		1970	1987	Veränderung in %	insgesamt			Frauen		
					1970	1987	Veränderung in %	1970	1987	Veränderung in %
					1	2	3	4	5	6
<b>Schöneberg</b>										
017, 055, 077	Dienstleistg. a. d. Land-, Forst- u. Fischw. Erzeugerstufe	1	—	x	4	—	x	1	—	x
03, 071	Gewerbl. Gärtn. u. Tierhaltg., Hochseefisch. usw.	20	26	30,0	73	204	179,5	31	39	25,8
0	Land- u. Forstwirtschaft, Fischerei	21	26	23,8	77	204	164,9	32	39	21,9
10	Elektriz., Gas-, Fernwärme- u. Wasserversorgung	5	8	x	836	1 233	47,5	71	63	-11,3
11	Bergbau	—	—	—	—	—	—	—	—	—
1	Energie- u. Wasserversorgung, Bergbau	5	8	x	836	1 233	47,5	71	63	-11,3
20	Chem. Industrie usw., Mineralölverarbeitung	32	4	-87,5	623	471	-24,4	425	223	-47,5
21	H. v. Kunststoff- u. Gummiwaren	17	8	-52,9	176	65	-63,1	70	26	-62,9
22	Gew. u. Verarb. v. Steinen u. Erden usw.	25	27	8,0	190	104	-45,3	73	45	-38,4
23	Metallerzeugung und -bearbeitung	19	17	-10,5	170	233	37,1	37	57	54,1
24	Stahl-, Maschinen- u. Fahrzeugbau usw.	95	87	-8,4	1 862	825	-55,7	321	152	-52,6
25	Elektrotechnik, Feinmechanik usw.	187	180	-3,7	5 718	1 999	-65,0	2 888	813	-71,8
26	Holz-, Papier- u. Druckgewerbe	183	107	-41,5	1 765	964	-45,4	469	309	-34,1
27	Leder-, Textil- u. Bekleidungsgewerbe	454	172	-62,1	3 649	1 063	-70,9	2 794	718	-74,3
28/29	Ernährungsgewerbe, Tabakverarbeitung	150	50	-66,7	2 464	901	-63,4	781	316	-59,5
2	Verarbeitendes Gewerbe	1 162	652	-43,9	16 617	6 625	-60,1	7 858	2 659	-66,2
30	Bauhauptgewerbe	87	121	39,1	5 587	3 122	-44,1	260	365	40,4
31	Ausbaugewerbe	288	321	11,5	2 324	2 516	8,3	259	350	35,1
3	Baugewerbe	375	442	17,9	7 911	5 638	-28,7	519	715	37,8
40/41	Großhandel	402	264	-34,3	3 708	2 048	-44,8	1 383	647	-53,2
42	Handelsvermittlung	306	181	-40,8	718	472	-34,3	269	217	-19,3
43	Einzelhandel	2 257	1 559	-30,9	12 212	9 041	-26,0	7 445	5 417	-27,2
4	Handel	2 965	2 004	-32,4	16 638	11 561	-30,5	9 097	6 281	-31,0
51	Verkehr, Nachrichtenübermittlung	417	279	-33,1	5 953	3 848	-35,4	2 027	1 215	-40,1
55	Spedition, Lagerei, Verkehrsvermittlung	66	93	40,9	767	554	-27,8	237	211	-11,0
5	Verkehr und Nachrichtenübermittlung	483	372	-23,0	6 720	4 402	-34,5	2 264	1 426	-37,0
60	Kreditinstitute	54	63	16,7	1 304	1 837	40,9	606	998	64,7
61	Versicherungsgewerbe	44	21	-52,3	1 200	672	-44,0	533	294	-44,8
65	M. d. Kredit- u. Vers. Gewerbe verb. Tätigkeiten	123	192	56,1	244	525	115,2	99	207	109,1
6	Kreditinstitute und Versicherungsgewerbe	221	276	24,9	2 748	3 034	10,4	1 238	1 499	21,1
71	Gastgewerbe	579	594	2,6	2 392	2 737	14,4	1 198	1 264	5,5
72	Heime (oh. Fremden-, Erholungs- u. Ferienheime)	13	15	15,4	54	107	98,1	36	60	66,7
73	Wäsch., Körperpfleg. u. a. persönl. Dienstleistg.	533	360	-32,5	2 477	1 249	-49,6	1 498	882	-41,1
74	Gebäudereinig., Abfallbeseitg. u. a. hygien. Einr.	40	66	65,0	1 130	3 270	189,4	394	2 075	426,6
75	Bildung, Wissensch., Kultur, Sport, Unterhaltung	304	401	31,9	1 390	1 681	20,9	633	750	18,5
76	Verlagsgewerbe	34	42	23,5	309	156	-49,5	100	70	-30,0
77	Gesundheits- u. Veterinärwesen	390	463	18,7	1 556	2 258	45,1	1 179	1 607	36,3
78	Dienstleistungen f. Unternehmen	510	940	84,3	2 842	7 993	181,2	1 253	2 803	123,7
79	Dienstleistungen a.n.g.	210	259	23,3	1 027	1 284	25,0	545	682	25,1
7	Dienstleistungen, soweit von Unternehmen und freien Berufen erbracht	2 613	3 140	20,2	13 177	20 735	57,4	6 836	10 193	49,1
81	Org. oh. Erwerbszw., nicht für Unternehmen tätig	70	116	65,7	906	1 284	41,7	557	829	48,8
83	Org. oh. Erwerbszweck, f. Unternehmen tätig	40	25	-37,5	174	107	-38,5	120	62	-48,3
89	Best. Einr. v. Org. oh. Erwerbszweck	31	111	258,1	464	1 583	241,2	387	1 058	173,4
8	Organisationen ohne Erwerbszweck	141	252	78,7	1 544	2 974	92,6	1 064	1 949	83,2
90	Gebietskörperschaften	233	207	-11,2	13 282	13 231	-0,4	6 236	6 438	3,2
98	Sozialversicherung, Arbeitsförderung	12	13	8,3	386	1 216	215,0	228	797	249,6
9	Gebietskörperschaften und Sozialversicherung	245	220	-10,2	13 668	14 447	5,7	6 464	7 235	11,9
	insgesamt	8 231	7 392	-10,2	79 936	70 853	-11,4	35 443	32 059	-9,5

Noch: 4. Arbeitsstätten und Beschäftigte, in Berlin (West) am 27. Mai 1970 und am 25. Mai 1987 nach Bezirken und Wirtschaftsunterabteilungen

Nr. der Systematik	Wirtschaftsunterabteilung Wirtschaftsabteilung	Arbeitsstätten			Beschäftigte					
		1970	1987	Veränderung in %	insgesamt			Frauen		
					1970	1987	Veränderung in %	1970	1987	Veränderung in %
1	2	3	4	5	6	7	8	9		
<b>Steglitz</b>										
017, 055, 077, 03, 071	Dienstleistg. a. d. Land-, Forst- u. Fischw. Erzeugerstufe Gewerbl. Gärtn. u. Tierhaltg., Hochseefisch. usw.	63	49	-22,2	464	412	-11,2	98	82	-16,3
0	Land- u. Forstwirtschaft, Fischerei	63	49	-22,2	464	412	-11,2	98	82	-16,3
10	Elektriz., Gas-, Fernwärme- u. Wasserversorgung	7	5	x	516	414	-19,8	42	17	-59,5
11	Bergbau	7	5	x	516	414	-19,8	42	17	-59,5
1	Energie- u. Wasserversorgung, Bergbau	7	5	x	516	414	-19,8	42	17	-59,5
20	Chem. Industrie usw., Mineralölverarbeitung	49	20	-59,2	2 543	1 193	-53,1	804	419	-47,9
21	H. v. Kunststoff- u. Gummiwaren	20	7	-65,0	472	1 107	134,5	188	64	-66,0
22	Gew. u. Verarb. v. Steinen u. Erden usw.	27	15	-44,4	332	71	-78,6	38	15	-60,5
23	Metallerzeugung und -bearbeitung	37	32	-13,5	347	523	50,7	73	104	42,5
24	Stahl-, Maschinen- u. Fahrzeugbau usw.	78	78	—	2 054	1 680	-18,2	498	390	-21,7
25	Elektrotechnik, Feinmechanik usw.	185	116	-37,3	7 423	4 237	-42,9	3 681	1 687	-54,2
26	Holz-, Papier- u. Druckgewerbe	131	53	-59,5	716	472	-34,1	176	152	-13,6
27	Leder-, Textil- u. Bekleidungs-gewerbe	225	142	-36,9	839	387	-53,9	492	178	-63,8
28/29	Ernährungsgewerbe, Tabakverarbeitung	135	54	-60,0	1 764	1 012	-42,6	693	382	-44,9
2	Verarbeitendes Gewerbe	887	517	-41,7	16 490	10 682	-35,2	6 643	3 391	-49,0
30	Bauhauptgewerbe	156	185	18,6	6 692	4 269	-36,2	328	342	4,3
31	Ausbaugewerbe	264	376	42,4	3 024	4 407	45,7	292	557	90,8
3	Baugewerbe	420	561	33,6	9 716	8 676	-10,7	620	899	45,0
40/41	Großhandel	239	166	-30,5	1 358	919	-32,3	461	284	-38,4
42	Handelsvermittlung	285	198	-30,5	562	511	-9,1	247	231	-6,5
43	Einzelhandel	1 591	1 330	-16,4	9 990	9 232	-7,6	6 152	5 787	-5,9
4	Handel	2 115	1 694	-19,9	11 910	10 662	-10,5	6 860	6 302	-8,1
51	Verkehr, Nachrichtenübermittlung	428	335	-21,7	2 613	4 236	62,1	326	732	124,5
55	Spedition, Lagerei, Verkehrsvermittlung	50	52	4,0	507	209	-58,8	119	101	-15,1
5	Verkehr und Nachrichtenübermittlung	478	387	-19,0	3 120	4 445	42,5	445	833	87,2
60	Kreditinstitute	38	51	34,2	522	632	21,1	284	383	34,9
61	Versicherungsgewerbe	8	6	-25,0	97	40	-58,8	49	24	-51,0
65	M. d. Kredit- u. Vers. Gewerbe verb. Tätigkeiten	98	192	95,9	167	359	115,0	64	141	120,3
6	Kreditinstitute und Versicherungsgewerbe	144	249	72,9	786	1 031	31,2	397	548	38,0
71	Gastgewerbe	272	331	21,7	881	1 545	75,4	502	716	42,6
72	Heime (oh. Fremden-, Erholungs- u. Ferienheime)	32	32	—	147	391	166,0	120	337	180,8
73	Wäsch., Körperpfleg. u. a. persönl. Dienstleistg.	385	319	-17,1	1 689	1 168	-30,8	1 272	960	-24,5
74	Gebäudereinig. Abfallbeseitig. u. a. hygien. Einr.	32	67	x	460	1 839	299,8	316	959	203,5
75	Bildung, Wissensch., Kultur, Sport, Unterhaltung	218	291	33,5	579	850	46,8	266	363	36,5
76	Verlags-gewerbe	39	37	-5,1	352	177	-49,7	219	95	-56,6
77	Gesundheits- u. Veterinärwesen	379	473	24,8	1 229	2 170	76,6	903	1 597	76,9
78	Dienstleistungen f. Unternehmen	501	889	77,4	1 749	2 570	46,9	866	1 116	28,9
79	Dienstleistungen a.n.g.	152	261	71,7	799	1 052	31,7	487	537	10,3
7	Dienstleistungen, soweit von Unternehmen und freien Berufen erbracht	2 010	2 700	34,3	7 885	11 762	49,2	4 951	6 680	34,9
81	Org. oh. Erwerbszw., nicht für Unternehmen tätig	62	113	82,3	799	2 198	175,1	586	1 400	138,9
83	Org. oh. Erwerbszweck, f. Unternehmen tätig	4	9	x	25	24	-4,0	15	16	6,7
89	Best. Einr. v. Org. oh. Erwerbszweck	69	133	92,8	1 780	3 392	90,6	1 531	2 635	72,1
8	Organisationen ohne Erwerbszweck	135	255	88,9	2 604	5 614	115,6	2 132	4 051	90,0
90	Gebietskörperschaften	228	277	21,5	10 561	15 449	46,3	5 348	8 105	51,6
98	Sozialversicherung, Arbeitsförderung	8	11	37,5	338	439	29,9	174	275	58,0
9	Gebietskörperschaften und Sozialversicherung	236	288	22,0	10 899	15 888	45,8	5 522	8 380	51,8
	insgesamt	6 495	6 705	3,2	64 390	69 586	8,1	27 710	31 183	12,5

Noch: 4. Arbeitsstätten und Beschäftigte in Berlin (West) am 27. Mai 1970 und am 25. Mai 1987 nach Bezirken und Wirtschaftsunterabteilungen

Nr. der Systematik	Wirtschaftsunterabteilung Wirtschaftsabteilung	Arbeitsstätten			Beschäftigte					
		1970	1987	Veränderung in %	insgesamt			Frauen		
					1970	1987	Veränderung in %	1970	1987	Veränderung in %
1	2	3	4	5	6	7	8	9		
<b>Tempelhof</b>										
017, 055, 077, 03, 071	Dienstleistg. a. d. Land-, Forst- u. Fischw. Erzeugerstufe Gewerbl. Gärtn. u. Tierhaltg., Hochseefisch. usw.	—	7	x	—	50	x	—	5	x
0	Land- u. Forstwirtschaft, Fischerei	39	70	79,5	246	561	128,0	60	104	73,3
10	Elektriz-, Gas-, Fernwärme- u. Wasserversorgung	5	7	x	743	469	-36,9	47	16	-66,0
11	Bergbau	—	—	—	—	—	—	—	—	—
1	Energie- u. Wasserversorgung, Bergbau	5	7	x	743	469	-36,9	47	16	-66,0
20	Chem. Industrie usw., Mineralölverarbeitung	40	31	-22,5	1 118	1 261	12,8	574	720	25,4
21	H. v. Kunststoff- u. Gummiwaren	42	32	-23,8	1 326	1 474	11,2	560	436	-22,1
22	Gew. u. Verarb. v. Steinen u. Erden usw.	28	31	10,7	290	480	65,5	48	89	85,4
23	Metallerzeugung und -bearbeitung	42	47	11,9	936	935	-0,1	223	130	-41,7
24	Stahl-, Maschinen- u. Fahrzeugbau usw.	113	165	46,0	12 372	10 742	-13,2	2 323	1 771	-23,8
25	Elektrotechnik, Feinmechanik usw.	132	173	31,1	10 073	10 738	6,6	4 261	4 495	5,5
26	Holz-, Papier- u. Druckgewerbe	134	94	-29,9	4 721	2 047	-56,6	1 358	496	-63,5
27	Leder-, Textil- u. Bekleidungs-gewerbe	148	129	-12,8	1 547	1 083	-30,0	965	301	-68,8
28/29	Ernährungsgewerbe, Tabakverarbeitung	130	84	-35,4	4 476	3 037	-32,1	2 571	1 311	-49,0
2	Verarbeitendes Gewerbe	809	786	-2,8	36 859	31 797	-13,7	12 883	9 749	-24,3
30	Bauhauptgewerbe	102	242	137,3	5 921	4 471	-24,5	292	406	39,0
31	Ausbaugewerbe	192	394	105,2	2 132	4 016	88,4	232	522	125,0
3	Baugewerbe	294	636	116,3	8 053	8 487	5,4	524	928	77,1
40/41	Großhandel	202	291	44,1	1 739	2 941	69,1	527	998	89,4
42	Handelsvermittlung	214	306	43,0	415	563	35,7	154	251	63,0
43	Einzelhandel	1 208	1 279	5,9	6 611	7 833	18,5	3 923	4 449	13,4
4	Handel	1 624	1 876	15,5	8 765	11 337	29,3	4 604	5 698	23,8
51	Verkehr, Nachrichtenübermittlung	437	581	33,0	5 291	4 793	-9,4	1 126	733	-34,9
55	Spedition, Lagerei, Verkehrsvermittlung	71	86	21,1	720	791	9,9	165	257	55,8
5	Verkehr und Nachrichtenübermittlung	508	667	31,3	6 011	5 584	-7,1	1 291	990	-23,3
60	Kreditinstitute	34	39	14,7	357	520	45,7	191	317	66,0
61	Versicherungsgewerbe	4	—	x	7	—	x	4	—	x
65	M. d. Kredit- u. Vers. Gewerbe verb. Tätigkeiten	98	280	185,7	165	498	201,8	68	185	172,1
6	Kreditinstitute und Versicherungsgewerbe	136	319	134,6	529	1 018	92,4	263	502	90,9
71	Gastgewerbe	227	373	64,3	929	1 544	66,2	502	702	39,8
72	Heime (oh. Fremden-, Erholungs- u. Ferienheime)	9	10	11,1	122	226	85,2	93	200	115,1
73	Wäsch-, Körperpfleg. u. a. persönl. Dienstleistg.	269	333	23,8	1 427	1 173	-17,8	905	894	-1,2
74	Gebäudereinig. Abfallbeseitg. u. a. hygien. Einr.	34	113	232,4	199	2 666	1 239,7	84	1 288	1 433,3
75	Bildung, Wissenssch., Kultur, Sport, Unterhaltung	121	203	67,8	759	1 244	63,9	224	410	83,0
76	Verlags-gewerbe	10	12	20,0	138	65	-52,9	86	38	-55,8
77	Gesundheits- u. Veterinärwesen	267	327	22,5	1 092	1 879	72,1	785	1 380	75,8
78	Dienstleistungen f. Unternehmen	231	648	180,5	844	2 961	250,8	422	1 174	178,2
79	Dienstleistungen a.n.g.	94	277	194,7	674	779	15,6	409	279	-31,8
7	Dienstleistungen, soweit von Unternehmen und freien Berufen erbracht	1 262	2 296	81,9	6 184	12 537	102,7	3 510	6 365	81,3
81	Org. oh. Erwerbszw., nicht für Unternehmen tätig	34	77	x	421	693	64,6	318	416	30,8
83	Org. oh. Erwerbszweck, f. Unternehmen tätig	2	3	x	5	11	x	2	6	200,0
89	Best. Einr. v. Org. oh. Erwerbszweck	27	72	x	1 136	2 293	101,8	990	1 750	76,8
8	Organisationen ohne Erwerbszweck	63	152	141,3	1 562	2 997	91,9	1 310	2 172	65,8
90	Gebietskörperschaften	207	206	-0,5	8 543	8 966	5,0	3 208	4 603	43,5
98	Sozialversicherung, Arbeitsförderung	6	11	83,3	144	178	23,6	81	125	54,3
9	Gebietskörperschaften und Sozialversicherung	213	217	1,9	8 687	9 144	5,3	3 289	4 728	43,8
	insgesamt	4 953	7 033	42,0	77 639	83 981	8,2	27 781	31 257	12,5



Noch: 4. Arbeitsstätten und Beschäftigte in Berlin (West) am 27. Mai 1970 und am 25. Mai 1987 nach Bezirken und Wirtschaftsunterabteilungen

Nr. der Systematik	Wirtschaftsunterabteilung Wirtschaftsabteilung	Arbeitsstätten			Beschäftigte					
		1970	1987	Veränderung in %	insgesamt			Frauen		
					1970	1987	Veränderung in %	1970	1987	Veränderung in %
1	2	3	4	5	6	7	8	9		
<b>Neukölln</b>										
017, 055, 077, 03, 071	Dienstleistg. a. d. Land-, Forst- u. Fischw. Erzeugerstufe Gewerbl. Gärtn. u. Tierhaltg., Hochseefisch. usw.	3	6	x	11	20	81,8	5	6	x
0	Land- u. Forstwirtschaft, Fischerei	66	75	13,6	341	432	26,7	117	145	23,9
10	Elektriz., Gas-, Fernwärme- u. Wasserversorgung	9	9	—	708	416	-41,2	44	21	-52,3
11	Bergbau	—	—	—	—	—	—	—	—	—
1	Energie- u. Wasserversorgung, Bergbau	9	9	—	708	416	-41,2	44	21	-52,3
20	Chem. Industrie usw., Mineralölverarbeitung	41	33	-19,5	966	1 581	63,7	399	723	81,2
21	H. v. Kunststoff- u. Gummiwaren	41	31	-24,4	849	390	-54,1	434	128	-70,5
22	Gew. u. Verarb. v. Steinen u. Erden usw.	37	31	-16,2	2 752	1 098	-60,1	485	191	-60,6
23	Metallerzeugung und -bearbeitung	92	57	-38,0	1 721	1 158	-32,7	424	328	-22,6
24	Stahl-, Maschinen- u. Fahrzeugbau usw.	185	186	0,5	6 970	3 278	-53,0	1 724	551	-68,0
25	Elektrotechnik, Feinmechanik usw.	238	183	-23,1	8 449	5 683	-32,7	3 851	2 162	-43,9
26	Holz-, Papier- u. Druckgewerbe	234	114	-51,3	2 539	1 853	-27,0	762	577	-24,3
27	Leder-, Textil- u. Bekleidungs-gewerbe	421	168	-60,1	2 489	577	-76,8	1 834	372	-79,7
28/29	Ernährungsgewerbe, Tabakverarbeitung	283	129	-54,4	5 659	5 817	2,8	2 116	1 969	-6,9
2	Verarbeitendes Gewerbe	1 572	932	-40,7	32 394	21 435	-33,8	12 029	7 001	-41,8
30	Bauhauptgewerbe	129	158	22,5	2 800	2 082	-25,6	154	188	22,1
31	Ausbaugewerbe	272	405	48,9	1 943	3 610	85,8	261	528	102,3
3	Baugewerbe	401	563	40,4	4 743	5 692	20,0	415	716	72,5
40/41	Großhandel	265	192	-27,5	2 135	1 737	-18,6	660	544	-17,6
42	Handelsvermittlung	157	126	-19,7	289	262	-9,3	98	108	10,2
43	Einzelhandel	2 948	1 975	-33,0	13 803	10 728	-22,3	8 645	6 582	-23,9
4	Handel	3 370	2 293	-32,0	16 227	12 727	-21,6	9 403	7 234	-23,1
51	Verkehr, Nachrichtenübermittlung	597	525	-12,1	3 557	3 145	-11,6	490	532	8,6
55	Spedition, Lagerei, Verkehrsvermittlung	71	78	9,9	489	392	-19,8	165	162	-1,8
5	Verkehr und Nachrichtenübermittlung	668	603	-9,7	4 046	3 537	-12,6	655	694	6,0
60	Kreditinstitute	42	59	40,5	590	827	40,2	318	511	60,7
61	Versicherungsgewerbe	7	—	x	41	—	x	15	—	x
65	M. d. Kredit- u. Vers. Gewerbe verb. Tätigkeiten	76	143	88,2	121	315	160,3	48	103	114,6
6	Kreditinstitute und Versicherungsgewerbe	125	202	61,6	752	1 142	51,9	381	614	61,2
71	Gastgewerbe	614	735	19,7	1 741	2 405	38,1	989	1 059	7,1
72	Heime (oh. Fremden-, Erholungs- u. Ferienheime)	—	15	x	—	32	x	—	25	x
73	Wäsch-, Körperpfleg. u. a. persönl. Dienstleistg.	560	435	-22,3	2 966	1 753	-40,9	2 116	1 385	-34,5
74	Gebäudereinig. Abfallbeseitig. u. a. hygien. Einr.	58	110	89,7	365	2 131	483,8	211	708	235,5
75	Bildung, Wissenssch., Kultur, Sport, Unterhaltung	147	304	106,8	446	1 362	205,4	194	470	142,3
76	Verlags-gewerbe	3	14	x	4	105	x	1	31	x
77	Gesundheits- u. Veterinärwesen	428	484	13,1	1 621	2 763	70,5	1 188	1 989	67,4
78	Dienstleistungen f. Unternehmen	203	438	115,8	613	2 616	326,8	361	1 036	187,0
79	Dienstleistungen a.n.g.	121	171	41,3	642	1 167	81,8	315	672	113,3
7	Dienstleistungen, soweit von Unternehmen und freien Berufen erbracht	2 134	2 706	26,8	8 398	14 334	70,7	5 375	7 375	37,2
81	Org. oh. Erwerbszw., nicht für Unternehmen tätig	62	99	59,7	678	1 105	63,0	457	733	60,4
83	Org. oh. Erwerbszweck, f. Unternehmen tätig	4	5	x	7	7	—	5	6	x
89	Best. Einr. v. Org. oh. Erwerbszweck	23	98	x	333	2 219	566,4	273	1 549	467,4
8	Organisationen ohne Erwerbszweck	89	202	127,0	1 018	3 331	227,2	735	2 288	211,3
90	Gebietskörperschaften	293	356	21,5	9 736	14 336	47,2	5 126	8 852	72,7
98	Sozialversicherung, Arbeitsförderung	8	12	50,0	493	627	27,2	202	388	92,1
9	Gebietskörperschaften und Sozialversicherung	301	368	22,3	10 229	14 963	46,3	5 328	9 240	73,4
	insgesamt	8 735	7 953	-9,0	78 856	78 009	-1,1	34 482	35 328	2,5

Noch: 4. Arbeitsstätten und Beschäftigte in Berlin(West) am 27. Mai 1970 und am 25. Mai 1987 nach Bezirken und Wirtschaftsunterabteilungen

Nr. der Systematik	Wirtschaftsunterabteilung Wirtschaftsabteilung	Arbeitsstätten			Beschäftigte					
		1970	1987	Veränderung in %	insgesamt			Frauen		
					1970	1987	Veränderung in %	1970	1987	Veränderung in %
1	2	3	4	5	6	7	8	9		
<b>Reinickendorf</b>										
017, 055, 077	Dienstleistg. a. d. Land-, Forst- u. Fischw. Erzeugerstufe	—	8	x	—	27	x	—	12	x
03, 071	Gewerbl. Gärtn. u. Tierhaltg., Hochseefisch. usw.	62	73	17,7	288	429	49,0	88	87	-1,1
0	Land- u. Forstwirtschaft, Fischerei	62	81	30,6	288	456	58,3	88	99	12,5
10	Elektriz-, Gas-, Fernwärme- u. Wasserversorgung	10	10	—	168	186	10,7	5	4	x
11	Bergbau	—	—	—	—	—	—	—	—	—
1	Energie- u. Wasserversorgung, Bergbau	10	10	—	168	186	10,7	5	4	x
20	Chem. Industrie usw., Mineralölverarbeitung	30	17	-43,3	761	781	2,6	401	304	-24,2
21	H. v. Kunststoff- u. Gummiwaren	22	31	40,9	754	1 015	34,6	288	305	5,9
22	Gew. u. Verarb. v. Steinen u. Erden usw.	46	37	-19,6	730	278	-61,9	122	68	-44,3
23	Metallerzeugung und -bearbeitung	69	82	18,8	2 939	2 369	-19,4	466	359	-23,0
24	Stahl-, Maschinen- u. Fahrzeugbau usw.	193	227	17,6	15 229	10 548	-30,7	2 690	1 880	-30,1
25	Elektrotechnik, Feinmechanik usw.	133	156	17,3	5 833	5 161	-11,5	2 189	2 050	-6,3
26	Holz-, Papier- u. Druckgewerbe	130	78	-40,0	1 562	1 203	-23,0	474	332	-30,0
27	Leder-, Textil- u. Bekleidungs-gewerbe	205	140	-31,7	1 586	1 681	6,0	915	515	-43,7
28/29	Ernährungsgewerbe, Tabakverarbeitung	169	94	-44,4	3 595	3 335	-7,2	1 736	1 490	-14,2
2	Verarbeitendes Gewerbe	997	862	-13,5	32 989	26 371	-20,1	9 281	7 303	-21,3
30	Bauhauptgewerbe	156	268	71,8	4 317	4 130	-4,3	245	294	20,0
31	Ausbaugewerbe	242	414	71,1	1 857	3 130	68,6	244	472	93,4
3	Baugewerbe	398	682	71,4	6 174	7 260	17,6	489	766	56,6
40/41	Großhandel	253	283	11,9	2 084	2 481	19,0	747	803	7,5
42	Handelsvermittlung	292	299	2,4	504	538	6,7	203	213	4,9
43	Einzelhandel	1 781	1 619	-9,1	7 535	9 076	20,5	4 657	5 705	22,5
4	Handel	2 326	2 201	-5,4	10 123	12 095	19,5	5 607	6 721	19,9
51	Verkehr, Nachrichtenübermittlung	623	706	13,3	2 939	6 145	109,1	488	1 657	239,5
55	Spedition, Lagerei, Verkehrsvermittlung	52	95	82,7	391	485	24,0	81	166	104,9
5	Verkehr und Nachrichtenübermittlung	675	801	18,7	3 330	6 630	99,1	569	1 823	220,4
60	Kreditinstitute	36	55	52,8	388	771	98,7	203	478	135,5
61	Versicherungsgewerbe	2	—	x	6	—	x	4	—	x
65	M. d. Kredit- u. Vers. Gewerbe verb. Tätigkeiten	110	257	133,6	161	450	179,5	55	178	223,6
6	Kreditinstitute und Versicherungsgewerbe	148	312	110,8	555	1 221	120,0	262	656	150,4
71	Gastgewerbe	390	538	37,9	1 455	2 449	68,3	806	1 085	34,6
72	Heime (oh. Fremden-, Erholungs- u. Ferienheime)	19	31	63,2	89	114	28,1	79	80	1,3
73	Wäsch-, Körperpfleg. u. a. persönl. Dienstleistg.	348	402	15,5	1 701	1 542	-9,3	1 330	1 233	-7,3
74	Gebäudereinig. Abfallbeseitg. u. a. hygien. Einr.	50	136	172,0	1 437	3 672	155,5	1 067	1 900	78,1
75	Bildung, Wissensch., Kultur, Sport, Unterhaltung	153	296	93,5	383	1 089	184,3	173	464	168,2
76	Verlagsgewerbe	8	16	x	144	47	-67,4	83	28	-66,3
77	Gesundheits- u. Veterinärwesen	354	456	28,8	1 365	3 177	132,7	1 005	2 454	144,2
78	Dienstleistungen f. Unternehmen	331	869	162,5	1 028	2 983	190,2	476	1 265	165,8
79	Dienstleistungen a.n.g.	188	346	84,0	825	1 504	82,3	421	691	64,1
7	Dienstleistungen, soweit von Unternehmen und freien Berufen erbracht	1 841	3 090	67,8	8 427	16 577	96,7	5 440	9 200	69,1
81	Org. oh. Erwerbszw., nicht für Unternehmen tätig	61	126	106,6	612	958	56,5	391	577	47,6
83	Org. oh. Erwerbszweck, f. Unternehmen tätig	1	—	x	1	—	x	1	—	x
89	Best. Einr. v. Org. oh. Erwerbszweck	56	111	98,2	1 086	1 791	64,9	931	1 435	54,1
8	Organisationen ohne Erwerbszweck	118	237	100,8	1 699	2 749	61,8	1 323	2 012	52,1
90	Gebietskörperschaften	297	359	20,9	10 568	15 600	47,6	4 816	7 651	58,9
98	Sozialversicherung, Arbeitsförderung	8	10	25,0	207	182	-12,1	113	112	-0,9
9	Gebietskörperschaften und Sozialversicherung	305	369	21,0	10 775	15 782	46,5	4 929	7 763	57,5
	insgesamt	6 880	8 645	25,7	74 528	89 327	19,9	27 993	36 347	29,8

**5. Beschäftigte in Berlin (West) am 27. Mai 1970 und am 25. Mai 1987 nach Bezirken, Wirtschaftsabteilungen und Voll- bzw. Teilzeitbeschäftigung**

Nr. der Systematik	Wirtschaftsabteilung	Insgesamt	Vollzeit		Teilzeit		Frauen					
			absolut	%	absolut	%	insgesamt		Vollzeit		Teilzeit	
							absolut	%	absolut	%	absolut	%
			1	2	3	4	5	6	7	8	9	10
<b>Berlin (West)</b>												
1987												
0	Land- u. Forstwirtschaft, Fischerei	3 974	3 693	92,9	281	7,1	811	20,4	648	79,9	163	20,1
1	Energie- u. Wasserversorgung, Bergbau	6 975	6 955	99,7	20	0,3	493	7,1	473	95,9	20	4,1
2	Verarbeitendes Gewerbe	199 269	186 880	93,8	12 389	6,2	65 901	33,1	56 238	85,3	9 663	14,7
3	Baugewerbe	68 729	65 069	94,7	3 660	5,3	7 437	10,8	5 160	69,4	2 277	30,6
4	Handel	125 094	92 515	74,0	32 579	26,0	67 677	54,1	40 756	60,2	26 921	39,8
5	Verkehr und Nachrichtenübermittlung	57 077	49 519	86,8	7 558	13,2	14 629	25,6	10 448	71,4	4 181	28,6
6	Kreditinstitute und Versicherungsgewerbe	26 569	23 737	89,3	2 832	10,7	13 375	50,3	10 967	82,0	2 408	18,0
7	Dienstleistungen, soweit von Unternehmen und freien Berufen erbracht	213 913	159 857	74,7	54 056	25,3	107 868	50,4	70 578	65,4	37 290	34,6
8	Organisationen ohne Erwerbszweck	49 026	33 477	68,3	15 549	31,7	32 923	67,2	20 530	62,4	12 393	37,6
9	Gebietskörperschaften und Sozialversicherung	217 152	183 633	84,6	33 519	15,4	109 268	50,3	82 479	75,5	26 789	24,5
	insgesamt	967 778	805 335	83,2	162 443	16,8	420 382	43,4	298 277	71,0	122 105	29,0
1970												
0	Land- u. Forstwirtschaft, Fischerei	2 682	2 564	95,6	118	4,4	672	25,1	584	86,9	88	13,1
1	Energie- u. Wasserversorgung, Bergbau	10 850	10 837	99,9	13	0,1	1 343	12,4	1 334	99,3	9	0,7
2	Verarbeitendes Gewerbe	328 256	311 261	94,8	16 995	5,2	129 793	39,5	114 714	88,4	15 079	11,6
3	Baugewerbe	75 147	73 844	98,3	1 303	1,7	5 568	7,4	4 644	83,4	924	16,6
4	Handel	146 200	122 022	83,5	24 178	16,5	79 725	54,5	58 828	73,8	20 897	26,2
5	Verkehr und Nachrichtenübermittlung	57 753	54 213	93,9	3 540	6,1	13 358	23,1	10 676	79,9	2 682	20,1
6	Kreditinstitute und Versicherungsgewerbe	21 466	20 407	95,1	1 059	4,9	9 871	46,0	8 949	90,7	922	9,3
7	Dienstleistungen, soweit von Unternehmen und freien Berufen erbracht	120 955	101 774	84,1	19 181	15,9	69 816	57,7	55 005	78,8	14 811	21,2
8	Organisationen ohne Erwerbszweck	26 319	21 682	82,4	4 637	17,6	19 417	73,8	15 325	78,9	4 092	21,1
9	Gebietskörperschaften und Sozialversicherung	163 030	153 816	94,3	9 214	5,7	72 622	44,5	66 331	91,3	6 291	8,7
	insgesamt	952 658	872 420	91,6	80 238	8,4	402 185	42,2	336 390	83,6	65 795	16,4
Veränderung gegenüber 1970												
absolut												
0	Land- u. Forstwirtschaft, Fischerei	1 292	1 129	x	163	x	139	x	64	x	75	x
1	Energie- u. Wasserversorgung, Bergbau	-3 875	-3 882	x	7	x	-850	x	-861	x	11	x
2	Verarbeitendes Gewerbe	-128 987	-124 381	x	-4 606	x	-63 892	x	-58 476	x	-5 416	x
3	Baugewerbe	-6 418	-8 775	x	2 357	x	1 869	x	516	x	1 353	x
4	Handel	-21 106	-29 507	x	8 401	x	-12 048	x	-18 072	x	6 024	x
5	Verkehr und Nachrichtenübermittlung	-676	-4 694	x	4 018	x	1 271	x	-228	x	1 499	x
6	Kreditinstitute und Versicherungsgewerbe	5 103	3 330	x	1 773	x	3 504	x	2 018	x	1 486	x
7	Dienstleistungen, soweit von Unternehmen und freien Berufen erbracht	92 958	58 083	x	34 875	x	38 052	x	15 573	x	22 479	x
8	Organisationen ohne Erwerbszweck	22 707	11 795	x	10 912	x	13 506	x	5 205	x	8 301	x
9	Gebietskörperschaften und Sozialversicherung	54 122	29 817	x	24 305	x	36 646	x	16 148	x	20 498	x
	insgesamt	15 120	-67 085	x	82 205	x	18 197	x	-38 113	x	56 310	x
%												
0	Land- u. Forstwirtschaft, Fischerei	48,2	44,0	x	138,1	x	20,7	x	11,0	x	85,2	x
1	Energie- u. Wasserversorgung, Bergbau	-35,7	-35,8	x	53,8	x	-63,3	x	-64,5	x	122,2	x
2	Verarbeitendes Gewerbe	-39,3	-40,0	x	-27,1	x	-49,2	x	-51,0	x	-35,9	x
3	Baugewerbe	-8,5	-11,9	x	180,9	x	33,6	x	11,1	x	146,4	x
4	Handel	-14,4	-24,2	x	34,7	x	-15,1	x	-30,7	x	28,8	x
5	Verkehr und Nachrichtenübermittlung	-1,2	-8,7	x	113,5	x	9,5	x	-2,1	x	55,9	x
6	Kreditinstitute und Versicherungsgewerbe	23,8	16,3	x	167,4	x	35,5	x	22,6	x	161,2	x
7	Dienstleistungen, soweit von Unternehmen und freien Berufen erbracht	76,9	57,1	x	181,8	x	54,5	x	28,3	x	151,8	x
8	Organisationen ohne Erwerbszweck	86,3	54,4	x	235,3	x	69,6	x	34,0	x	202,9	x
9	Gebietskörperschaften und Sozialversicherung	33,2	19,4	x	263,8	x	50,5	x	24,3	x	325,8	x
	insgesamt	1,6	-7,7	x	102,5	x	4,5	x	-11,3	x	85,6	x

Noch: 5. Beschäftigte in Berlin (West) am 27. Mai 1970 und am 25. Mai 1987 nach Bezirken, Wirtschaftsabteilungen und Voll- bzw. Teilzeitbeschäftigung

Nr. der Systematik	Wirtschaftsabteilung	Ins-gesamt	Vollzeit		Teilzeit		Frauen					
			absolut	%	absolut	%	insgesamt		Vollzeit		Teilzeit	
							absolut	%	absolut	%	absolut	%
			1	2	3	4	5	6	7	8	9	10
<b>Tiergarten</b>												
1987												
0	Land- u. Forstwirtschaft, Fischerei	64	62	96,9	2	3,1	9	14,1	7	77,8	2	22,2
1	Energie- u. Wasserversorgung, Bergbau	429	428	99,8	1	0,2	11	2,6	10	90,9	1	9,1
2	Verarbeitendes Gewerbe	12 106	11 500	95,0	606	5,0	3 988	32,9	3 562	89,3	426	10,7
3	Baugewerbe	2 898	2 725	94,0	173	6,0	297	10,2	177	59,6	120	40,4
4	Handel	7 447	5 949	79,9	1 498	20,1	3 095	41,6	1 988	64,2	1 107	35,8
5	Verkehr und Nachrichtenübermittlung	4 380	4 058	92,6	322	7,4	937	21,4	759	81,0	178	19,0
6	Kreditinstitute und Versicherungsgewerbe	1 479	1 382	93,4	97	6,6	754	51,0	665	88,2	89	11,8
7	Dienstleistungen, soweit von Unternehmen und freien Berufen erbracht	14 548	11 671	80,2	2 877	19,8	7 326	50,4	5 246	71,6	2 080	28,4
8	Organisationen ohne Erwerbszweck	2 960	2 216	74,9	744	25,1	1 931	65,2	1 299	67,3	632	32,7
9	Gebietskörperschaften und Sozialversicherung	15 289	13 526	88,5	1 763	11,5	6 845	44,8	5 290	77,3	1 555	22,7
	insgesamt	61 600	53 517	86,9	8 083	13,1	25 193	40,9	19 003	75,4	6 190	24,6
1970												
0	Land- u. Forstwirtschaft, Fischerei	4	4	100,0	—	—	2	50,0	2	100,0	—	—
1	Energie- u. Wasserversorgung, Bergbau	2 618	2 618	100,0	—	—	531	20,3	531	100,0	—	—
2	Verarbeitendes Gewerbe	22 931	21 636	94,4	1 295	5,6	9 584	41,8	8 377	87,4	1 207	12,6
3	Baugewerbe	2 913	2 856	98,0	57	2,0	241	8,3	193	80,1	48	19,9
4	Handel	11 931	10 582	88,7	1 349	11,3	5 373	45,0	4 286	79,8	1 087	20,2
5	Verkehr und Nachrichtenübermittlung	4 188	3 995	95,4	193	4,6	769	18,4	662	86,1	107	13,9
6	Kreditinstitute und Versicherungsgewerbe	891	853	95,7	38	4,3	431	48,4	405	94,0	26	6,0
7	Dienstleistungen, soweit von Unternehmen und freien Berufen erbracht	9 887	9 090	91,9	797	8,1	6 388	64,6	5 774	90,4	614	9,6
8	Organisationen ohne Erwerbszweck	1 317	1 086	82,5	231	17,5	885	67,2	681	76,9	204	23,1
9	Gebietskörperschaften und Sozialversicherung	11 347	10 845	95,6	502	4,4	5 219	46,0	4 882	93,5	337	6,5
	insgesamt	68 027	63 565	93,4	4 462	6,6	29 423	43,3	25 793	87,7	3 630	12,3
Veränderung gegenüber 1970												
absolut												
0	Land- u. Forstwirtschaft, Fischerei	60	58	x	2	x	7	x	5	x	2	x
1	Energie- u. Wasserversorgung, Bergbau	-2 189	-2 190	x	1	x	-520	x	-521	x	1	x
2	Verarbeitendes Gewerbe	-10 825	-10 136	x	-689	x	-5 596	x	-4 815	x	-781	x
3	Baugewerbe	-15	-131	x	116	x	56	x	-16	x	72	x
4	Handel	-4 484	-4 633	x	149	x	-2 278	x	-2 298	x	20	x
5	Verkehr und Nachrichtenübermittlung	192	63	x	129	x	168	x	97	x	71	x
6	Kreditinstitute und Versicherungsgewerbe	588	529	x	59	x	323	x	260	x	63	x
7	Dienstleistungen, soweit von Unternehmen und freien Berufen erbracht	4 661	2 581	x	2 080	x	938	x	-528	x	1 466	x
8	Organisationen ohne Erwerbszweck	1 643	1 130	x	513	x	1 046	x	618	x	428	x
9	Gebietskörperschaften und Sozialversicherung	3 942	2 681	x	1 261	x	1 626	x	408	x	1 218	x
	insgesamt	-6 427	-10 048	x	3 621	x	-4 230	x	-6 790	x	2 560	x
%												
0	Land- u. Forstwirtschaft, Fischerei	x	x	x	x	x	x	x	x	x	x	x
1	Energie- u. Wasserversorgung, Bergbau	-83,6	-83,7	x	x	x	-97,9	x	-98,1	x	x	x
2	Verarbeitendes Gewerbe	-47,2	-46,8	x	-53,2	x	-58,4	x	-57,5	x	-64,7	x
3	Baugewerbe	-0,5	-4,6	x	203,5	x	23,2	x	-8,3	x	150,0	x
4	Handel	-37,6	-43,8	x	11,0	x	-42,4	x	-53,6	x	1,8	x
5	Verkehr und Nachrichtenübermittlung	4,6	1,6	x	66,8	x	21,8	x	14,7	x	66,4	x
6	Kreditinstitute und Versicherungsgewerbe	66,0	62,0	x	155,3	x	74,9	x	64,2	x	242,3	x
7	Dienstleistungen, soweit von Unternehmen und freien Berufen erbracht	47,1	28,4	x	261,0	x	14,7	x	-9,1	x	238,8	x
8	Organisationen ohne Erwerbszweck	124,8	104,1	x	222,1	x	118,2	x	90,7	x	209,8	x
9	Gebietskörperschaften und Sozialversicherung	34,7	24,7	x	251,2	x	31,2	x	8,4	x	361,4	x
	insgesamt	-9,4	-15,8	x	81,2	x	-14,4	x	-26,3	x	70,5	x

Noch: 5. Beschäftigte in Berlin(West) am 27. Mai 1970 und am 25. Mai 1987 nach Bezirken, Wirtschaftsabteilungen und Voll- bzw. Teilzeitbeschäftigung

Nr. der Systematik	Wirtschaftsabteilung	Ins-gesamt	Vollzeit		Teilzeit		Frauen					
			absolut	%	absolut	%	insgesamt		Vollzeit		Teilzeit	
							absolut	%	absolut	%	absolut	%
			1	2	3	4	5	6	7	8	9	10
<b>Wedding</b>												
1987												
0	Land- u. Forstwirtschaft, Fischerei	81	71	87,7	10	12,3	33	40,7	25	75,8	8	24,2
1	Energie- u. Wasserversorgung, Bergbau	100	100	100,0	—	—	15	15,0	15	100,0	—	—
2	Verarbeitendes Gewerbe	13 898	12 653	91,0	1 245	9,0	5 362	38,6	4 360	81,3	1 002	18,7
3	Baugewerbe	2 690	2 484	92,3	206	7,7	345	12,8	221	64,1	124	35,9
4	Handel	7 743	5 663	73,1	2 080	26,9	4 336	56,0	2 627	60,6	1 709	39,4
5	Verkehr und Nachrichtenübermittlung	4 113	3 798	92,3	315	7,7	751	18,3	596	79,4	155	20,6
6	Kreditinstitute und Versicherungsgewerbe	658	586	89,1	72	10,9	371	56,4	316	85,2	55	14,8
7	Dienstleistungen, soweit von Unternehmen und freien Berufen erbracht	7 680	5 607	73,0	2 073	27,0	4 137	53,9	2 793	67,5	1 344	32,5
8	Organisationen ohne Erwerbszweck	3 038	2 124	69,9	914	30,1	2 148	70,7	1 397	65,0	751	35,0
9	Gebietskörperschaften und Sozialversicherung	12 825	11 047	86,1	1 778	13,9	7 251	56,5	5 668	78,2	1 583	21,8
	insgesamt	52 826	44 133	83,5	8 693	16,5	24 749	46,9	18 018	72,8	6 731	27,2
1970												
0	Land- u. Forstwirtschaft, Fischerei	16	16	100,0	—	—	7	43,8	7	100,0	—	—
1	Energie- u. Wasserversorgung, Bergbau	389	389	100,0	—	—	46	11,8	46	100,0	—	—
2	Verarbeitendes Gewerbe	32 309	30 669	94,9	1 640	5,1	13 838	42,8	12 336	89,1	1 502	10,9
3	Baugewerbe	2 225	2 130	95,7	95	4,3	263	11,8	184	70,0	79	30,0
4	Handel	10 957	8 939	81,6	2 018	18,4	6 302	57,5	4 540	72,0	1 762	28,0
5	Verkehr und Nachrichtenübermittlung	4 486	4 320	96,3	166	3,7	508	11,3	416	81,9	92	18,1
6	Kreditinstitute und Versicherungsgewerbe	448	431	96,2	17	3,8	230	51,3	215	93,5	15	6,5
7	Dienstleistungen, soweit von Unternehmen und freien Berufen erbracht	5 637	4 747	84,2	890	15,8	3 458	61,3	2 721	78,7	737	21,3
8	Organisationen ohne Erwerbszweck	1 879	1 620	86,2	259	13,8	1 412	75,1	1 191	84,3	221	15,7
9	Gebietskörperschaften und Sozialversicherung	10 793	9 911	91,8	882	8,2	5 525	51,2	4 876	88,3	649	11,7
	insgesamt	69 139	63 172	91,4	5 967	8,6	31 589	45,7	26 532	84,0	5 057	16,0
Veränderung gegenüber 1970												
absolut												
0	Land- u. Forstwirtschaft, Fischerei	65	55	x	10	x	26	x	18	x	8	x
1	Energie- u. Wasserversorgung, Bergbau	-289	-289	x	—	x	-31	x	-31	x	—	x
2	Verarbeitendes Gewerbe	-18 411	-18 016	x	-395	x	-8 476	x	-7 976	x	-500	x
3	Baugewerbe	465	354	x	111	x	82	x	37	x	45	x
4	Handel	-3 214	-3 276	x	62	x	-1 966	x	-1 913	x	-53	x
5	Verkehr und Nachrichtenübermittlung	-373	-522	x	149	x	243	x	180	x	63	x
6	Kreditinstitute und Versicherungsgewerbe	210	155	x	55	x	141	x	101	x	40	x
7	Dienstleistungen, soweit von Unternehmen und freien Berufen erbracht	2 043	860	x	1 183	x	679	x	72	x	607	x
8	Organisationen ohne Erwerbszweck	1 159	504	x	655	x	736	x	206	x	530	x
9	Gebietskörperschaften und Sozialversicherung	2 032	1 136	x	896	x	1 726	x	792	x	934	x
	insgesamt	-16 313	-19 039	x	2 726	x	-6 840	x	-8 514	x	1 674	x
%												
0	Land- u. Forstwirtschaft, Fischerei	x	x	x	x	x	x	x	x	x	x	x
1	Energie- u. Wasserversorgung, Bergbau	-74,3	-74,3	x	—	x	-67,4	x	-67,4	x	—	x
2	Verarbeitendes Gewerbe	-57,0	-58,7	x	-24,1	x	-61,3	x	-64,7	x	-33,3	x
3	Baugewerbe	20,9	16,6	x	116,8	x	31,2	x	20,1	x	57,0	x
4	Handel	-29,3	-36,6	x	3,1	x	-31,2	x	-42,1	x	-3,0	x
5	Verkehr und Nachrichtenübermittlung	-8,3	-12,1	x	89,8	x	47,8	x	43,3	x	68,5	x
6	Kreditinstitute und Versicherungsgewerbe	46,9	36,0	x	323,5	x	61,3	x	47,0	x	266,7	x
7	Dienstleistungen, soweit von Unternehmen und freien Berufen erbracht	36,2	18,1	x	132,9	x	19,6	x	2,6	x	82,4	x
8	Organisationen ohne Erwerbszweck	61,7	31,1	x	252,9	x	52,1	x	17,3	x	239,8	x
9	Gebietskörperschaften und Sozialversicherung	18,8	11,5	x	101,6	x	31,2	x	16,2	x	143,9	x
	insgesamt	-23,6	-30,1	x	45,7	x	-21,7	x	-32,1	x	33,1	x

Noch: 5. Beschäftigte in Berlin (West) am 27. Mai 1970 und am 25. Mai 1987 nach Bezirken, Wirtschaftsabteilungen und Voll- bzw. Teilzeitbeschäftigung

Nr. der Systematik	Wirtschaftsabteilung	Ins-gesamt	Vollzeit		Teilzeit		Frauen					
			absolut	%	absolut	%	insgesamt		Vollzeit		Teilzeit	
							absolut	%	absolut	%	absolut	%
			1	2	3	4	5	6	7	8	9	10
<b>Kreuzberg</b>												
1987												
0	Land- u. Forstwirtschaft, Fischerei	27	25	92,6	2	7,4	10	37,0	8	80,0	2	20,0
1	Energie- u. Wasserversorgung, Bergbau	73	73	100,0	—	—	4	5,5	4	100,0	—	—
2	Verarbeitendes Gewerbe	18 035	16 785	93,1	1 250	6,9	7 847	43,5	6 887	87,8	960	12,2
3	Baugewerbe	3 021	2 701	89,4	320	10,6	385	12,7	225	58,4	160	41,6
4	Handel	7 631	5 920	77,6	1 711	22,4	3 795	49,7	2 428	64,0	1 367	36,0
5	Verkehr und Nachrichtenübermittlung	7 642	5 980	78,3	1 662	21,7	3 233	42,3	2 006	62,0	1 227	38,0
6	Kreditinstitute und Versicherungsgewerbe	1 096	972	88,7	124	11,3	590	53,8	480	81,4	110	18,6
7	Dienstleistungen, soweit von Unternehmen und freien Berufen erbracht	11 373	9 067	79,7	2 306	20,3	4 837	42,5	3 527	72,9	1 310	27,1
8	Organisationen ohne Erwerbszweck	2 594	1 657	63,9	937	36,1	1 565	60,3	872	55,7	693	44,3
9	Gebietskörperschaften und Sozialversicherung	29 786	26 164	87,8	3 622	12,2	13 422	45,1	10 106	75,3	3 316	24,7
	insgesamt	81 278	69 344	85,3	11 934	14,7	35 688	43,9	26 543	74,4	9 145	25,6
1970												
0	Land- u. Forstwirtschaft, Fischerei	15	14	93,3	1	6,7	6	40,0	5	83,3	1	16,7
1	Energie- u. Wasserversorgung, Bergbau	57	57	100,0	—	—	2	3,5	2	100,0	—	—
2	Verarbeitendes Gewerbe	42 294	39 898	94,3	2 396	5,7	19 690	46,6	17 620	89,5	2 070	10,5
3	Baugewerbe	4 054	3 968	97,9	86	2,1	456	11,2	387	84,9	69	15,1
4	Handel	11 226	9 432	84,0	1 794	16,0	5 780	51,5	4 270	73,9	1 510	26,1
5	Verkehr und Nachrichtenübermittlung	8 288	7 277	87,8	1 011	12,2	2 646	31,9	1 696	64,1	950	35,9
6	Kreditinstitute und Versicherungsgewerbe	1 268	1 226	96,7	42	3,3	569	44,9	531	93,3	38	6,7
7	Dienstleistungen, soweit von Unternehmen und freien Berufen erbracht	8 486	7 461	87,9	1 025	12,1	5 048	59,5	4 228	83,8	820	16,2
8	Organisationen ohne Erwerbszweck	1 296	1 109	85,6	187	14,4	921	71,1	755	82,0	166	18,0
9	Gebietskörperschaften und Sozialversicherung	13 844	13 362	96,5	482	3,5	5 959	43,0	5 549	93,1	410	6,9
	insgesamt	90 828	83 804	92,3	7 024	7,7	41 077	45,2	35 043	85,3	6 034	14,7
Veränderung gegenüber 1970												
absolut												
0	Land- u. Forstwirtschaft, Fischerei	12	11	x	1	x	4	x	3	x	1	x
1	Energie- u. Wasserversorgung, Bergbau	16	16	x	—	x	2	x	2	x	—	x
2	Verarbeitendes Gewerbe	-24 259	-23 113	x	-1 146	x	-11 843	x	-10 733	x	-1 110	x
3	Baugewerbe	-1 033	-1 267	x	234	x	-71	x	-162	x	91	x
4	Handel	-3 595	-3 512	x	-83	x	-1 985	x	-1 842	x	-143	x
5	Verkehr und Nachrichtenübermittlung	-646	-1 297	x	651	x	587	x	310	x	277	x
6	Kreditinstitute und Versicherungsgewerbe	-172	-254	x	82	x	21	x	-51	x	72	x
7	Dienstleistungen, soweit von Unternehmen und freien Berufen erbracht	2 887	1 606	x	1 281	x	-211	x	-701	x	490	x
8	Organisationen ohne Erwerbszweck	1 298	548	x	750	x	644	x	117	x	527	x
9	Gebietskörperschaften und Sozialversicherung	15 942	12 802	x	3 140	x	7 463	x	4 557	x	2 906	x
	insgesamt	-9 550	-14 460	x	4 910	x	-5 389	x	-8 500	x	3 111	x
%												
0	Land- u. Forstwirtschaft, Fischerei	80,0	78,6	x	x	x	66,7	x	x	x	x	x
1	Energie- u. Wasserversorgung, Bergbau	28,1	28,1	x	—	x	x	x	x	x	—	x
2	Verarbeitendes Gewerbe	-57,4	-57,9	x	-47,8	x	-60,1	x	-60,9	x	-53,6	x
3	Baugewerbe	-25,5	-31,9	x	272,1	x	-15,6	x	-41,9	x	131,9	x
4	Handel	-32,0	-37,2	x	-4,6	x	-34,3	x	-43,1	x	-9,5	x
5	Verkehr und Nachrichtenübermittlung	-7,8	-17,8	x	64,4	x	22,2	x	18,3	x	29,2	x
6	Kreditinstitute und Versicherungsgewerbe	-13,6	-20,7	x	195,2	x	3,7	x	-9,6	x	189,5	x
7	Dienstleistungen, soweit von Unternehmen und freien Berufen erbracht	34,0	21,5	x	125,0	x	-4,2	x	-16,6	x	59,8	x
8	Organisationen ohne Erwerbszweck	100,2	49,4	x	401,1	x	69,9	x	15,5	x	317,5	x
9	Gebietskörperschaften und Sozialversicherung	115,2	95,8	x	651,5	x	125,2	x	82,1	x	708,8	x
	insgesamt	-10,5	-17,3	x	69,9	x	-13,1	x	-24,3	x	51,6	x

Noch: 5. Beschäftigte in Berlin (West) am 27. Mai 1970 und am 25. Mai 1987 nach Bezirken, Wirtschaftsabteilungen und Voll- bzw. Teilzeitbeschäftigung

Nr. der Systematik	Wirtschaftsabteilung	insgesamt	Vollzeit		Teilzeit		Frauen					
			absolut	%	absolut	%	insgesamt		Vollzeit		Teilzeit	
							absolut	%	absolut	%	absolut	%
			1	2	3	4	5	6	7	8	9	10
<b>Charlottenburg</b>												
1987												
0	Land- u. Forstwirtschaft, Fischerei	224	211	94,2	13	5,8	51	22,8	45	88,2	6	11,8
1	Energie- u. Wasserversorgung, Bergbau	1 681	1 672	99,5	9	0,5	272	16,2	263	96,7	9	3,3
2	Verarbeitendes Gewerbe	11 894	10 870	91,4	1 024	8,6	3 857	32,4	3 097	80,3	760	19,7
3	Baugewerbe	8 213	7 852	95,6	361	4,4	842	10,3	626	74,3	216	25,7
4	Handel	20 818	15 642	75,1	5 176	24,9	11 679	56,1	7 517	64,4	4 162	35,6
5	Verkehr und Nachrichtenübermittlung	6 514	5 544	85,1	970	14,9	2 101	32,3	1 568	74,6	533	25,4
6	Kreditinstitute und Versicherungsgewerbe	9 892	8 945	90,4	947	9,6	4 818	48,7	3 983	82,7	835	17,3
7	Dienstleistungen, soweit von Unternehmen und freien Berufen erbracht	49 322	37 190	75,4	12 132	24,6	24 311	49,3	16 149	66,4	8 162	33,6
8	Organisationen ohne Erwerbszweck	7 487	5 299	70,8	2 188	29,2	4 254	56,8	2 802	65,9	1 452	34,1
9	Gebietskörperschaften und Sozialversicherung	31 608	25 553	80,8	6 055	19,2	14 377	45,5	10 740	74,7	3 637	25,3
	insgesamt	147 653	118 778	80,4	28 875	19,6	66 562	45,1	46 790	70,3	19 772	29,7
1980												
0	Land- u. Forstwirtschaft, Fischerei	212	204	96,2	8	3,8	42	19,8	40	95,2	2	4,8
1	Energie- u. Wasserversorgung, Bergbau	1 747	1 739	99,5	8	0,5	198	11,3	194	98,0	4	2,0
2	Verarbeitendes Gewerbe	24 941	23 447	94,0	1 494	6,0	12 461	50,0	11 164	89,6	1 297	10,4
3	Baugewerbe	9 004	8 872	98,5	132	1,5	700	7,8	603	86,1	97	13,9
4	Handel	23 082	19 790	85,7	3 292	14,3	12 915	56,0	10 063	77,9	2 852	22,1
5	Verkehr und Nachrichtenübermittlung	7 253	6 875	94,8	378	5,2	2 674	36,9	2 367	88,5	307	11,5
6	Kreditinstitute und Versicherungsgewerbe	9 049	8 632	95,4	417	4,6	4 021	44,4	3 672	91,3	349	8,7
7	Dienstleistungen, soweit von Unternehmen und freien Berufen erbracht	25 592	21 783	85,1	3 809	14,9	13 187	51,5	10 306	78,2	2 881	21,8
8	Organisationen ohne Erwerbszweck	4 068	3 474	85,4	594	14,6	2 659	65,4	2 175	81,8	484	18,2
9	Gebietskörperschaften und Sozialversicherung	24 129	22 308	92,5	1 821	7,5	9 616	39,9	8 746	91,0	870	9,0
	insgesamt	129 077	117 124	90,7	11 953	9,3	58 473	45,3	49 330	84,4	9 143	15,6
Veränderung gegenüber 1970												
absolut												
0	Land- u. Forstwirtschaft, Fischerei	12	7	x	5	x	9	x	5	x	4	x
1	Energie- u. Wasserversorgung, Bergbau	-66	-67	x	1	x	74	x	69	x	5	x
2	Verarbeitendes Gewerbe	-13 047	-12 577	x	-470	x	-8 604	x	-8 067	x	-537	x
3	Baugewerbe	-791	-1 020	x	229	x	142	x	23	x	119	x
4	Handel	-2 264	-4 148	x	1 884	x	-1 236	x	-2 546	x	1 310	x
5	Verkehr und Nachrichtenübermittlung	-739	-1 331	x	592	x	-573	x	-799	x	226	x
6	Kreditinstitute und Versicherungsgewerbe	843	313	x	530	x	797	x	311	x	486	x
7	Dienstleistungen, soweit von Unternehmen und freien Berufen erbracht	23 730	15 407	x	8 323	x	11 124	x	5 843	x	5 281	x
8	Organisationen ohne Erwerbszweck	3 419	1 825	x	1 594	x	1 595	x	627	x	968	x
9	Gebietskörperschaften und Sozialversicherung	7 479	3 245	x	4 234	x	4 761	x	1 994	x	2 767	x
	insgesamt	18 576	1 654	x	16 922	x	8 089	x	-2 540	x	10 629	x
%												
0	Land- u. Forstwirtschaft, Fischerei	5,7	3,4	x	62,5	x	21,4	x	12,5	x	x	x
1	Energie- u. Wasserversorgung, Bergbau	-3,8	-3,9	x	x	x	37,4	x	35,6	x	x	x
2	Verarbeitendes Gewerbe	-52,3	-53,6	x	-31,5	x	-69,0	x	-72,3	x	-41,4	x
3	Baugewerbe	-8,8	-11,5	x	173,5	x	20,3	x	3,8	x	122,7	x
4	Handel	-9,8	-21,0	x	57,2	x	-9,6	x	-25,3	x	45,9	x
5	Verkehr und Nachrichtenübermittlung	-10,2	-19,4	x	156,6	x	-21,4	x	-33,8	x	73,6	x
6	Kreditinstitute und Versicherungsgewerbe	9,3	3,6	x	127,1	x	19,8	x	8,5	x	139,3	x
7	Dienstleistungen, soweit von Unternehmen und freien Berufen erbracht	92,7	70,7	x	218,5	x	84,4	x	56,7	x	183,3	x
8	Organisationen ohne Erwerbszweck	84,0	52,5	x	268,4	x	60,0	x	28,8	x	200,0	x
9	Gebietskörperschaften und Sozialversicherung	31,0	14,5	x	232,5	x	49,5	x	22,8	x	318,0	x
	insgesamt	14,4	1,4	x	141,6	x	13,8	x	-5,1	x	116,3	x

Noch: 5. Beschäftigte in Berlin (West) am 27. Mai 1970 und am 25. Mai 1987 nach Bezirken, Wirtschaftsabteilungen und Voll- bzw. Teilzeitbeschäftigung

Nr. der Systematik	Wirtschaftsabteilung	Insgesamt	Vollzeit		Teilzeit		Frauen					
			absolut	%	absolut	%	insgesamt		Vollzeit		Teilzeit	
							absolut	%	absolut	%	absolut	%
			1	2	3	4	5	6	7	8	9	10
<b>Spandau</b>												
1987												
0	Land- u. Forstwirtschaft, Fischerei	668	639	95,7	29	4,3	135	20,2	117	86,7	18	13,3
1	Energie- u. Wasserversorgung, Bergbau	1 294	1 291	99,8	3	0,2	32	2,5	29	90,6	3	9,4
2	Verarbeitendes Gewerbe	36 390	34 962	96,1	1 428	3,9	11 000	30,2	9 879	89,8	1 121	10,2
3	Baugewerbe	6 432	6 123	95,2	309	4,8	624	9,7	438	70,2	186	29,8
4	Handel	10 024	6 923	69,1	3 101	30,9	5 850	58,4	3 117	53,3	2 733	46,7
5	Verkehr und Nachrichtenübermittlung	3 997	3 686	92,2	311	7,8	667	16,7	451	67,6	216	32,4
6	Kreditinstitute und Versicherungsgewerbe	976	829	84,9	147	15,1	488	50,0	369	75,6	119	24,4
7	Dienstleistungen, soweit von Unternehmen und freien Berufen erbracht	14 815	11 424	77,1	3 391	22,9	6 833	46,1	4 243	62,1	2 590	37,9
8	Organisationen ohne Erwerbszweck	5 133	3 630	70,7	1 503	29,3	3 648	71,1	2 315	63,5	1 333	36,5
9	Gebietskörperschaften und Sozialversicherung	15 536	13 255	85,3	2 281	14,7	7 630	49,1	5 532	72,5	2 098	27,5
	insgesamt	95 265	82 762	86,9	12 503	13,1	36 907	38,7	26 490	71,8	10 417	28,2
1970												
0	Land- u. Forstwirtschaft, Fischerei	244	227	93,0	17	7,0	51	20,9	37	72,5	14	27,5
1	Energie- u. Wasserversorgung, Bergbau	1 456	1 455	99,9	1	0,1	79	5,4	78	98,7	1	1,3
2	Verarbeitendes Gewerbe	54 673	52 872	96,7	1 801	3,3	18 960	34,7	17 312	91,3	1 648	8,7
3	Baugewerbe	5 835	5 710	97,9	125	2,1	428	7,3	350	81,8	78	18,2
4	Handel	9 907	7 568	76,4	2 339	23,6	5 926	59,8	3 766	63,6	2 160	36,4
5	Verkehr und Nachrichtenübermittlung	3 902	3 689	94,5	213	5,5	513	13,1	370	72,1	143	27,9
6	Kreditinstitute und Versicherungsgewerbe	530	495	93,4	35	6,6	238	44,9	205	86,1	33	13,9
7	Dienstleistungen, soweit von Unternehmen und freien Berufen erbracht	5 882	4 771	81,1	1 111	18,9	3 630	61,7	2 715	74,8	915	25,2
8	Organisationen ohne Erwerbszweck	2 315	1 826	78,9	489	21,1	1 832	79,1	1 371	74,8	461	25,2
9	Gebietskörperschaften und Sozialversicherung	11 170	10 319	92,4	851	7,6	5 234	46,9	4 451	85,0	783	15,0
	insgesamt	95 914	88 932	92,7	6 982	7,3	36 891	38,5	30 655	83,1	6 236	16,9
Veränderung gegenüber 1970												
absolut												
0	Land- u. Forstwirtschaft, Fischerei	424	412	x	12	x	84	x	80	x	4	x
1	Energie- u. Wasserversorgung, Bergbau	-162	-164	x	2	x	-47	x	-49	x	2	x
2	Verarbeitendes Gewerbe	-18 283	-17 910	x	-373	x	-7 960	x	-7 433	x	-527	x
3	Baugewerbe	597	413	x	184	x	196	x	88	x	108	x
4	Handel	117	-645	x	762	x	-76	x	-649	x	573	x
5	Verkehr und Nachrichtenübermittlung	95	-3	x	98	x	154	x	81	x	73	x
6	Kreditinstitute und Versicherungsgewerbe	446	334	x	112	x	250	x	164	x	86	x
7	Dienstleistungen, soweit von Unternehmen und freien Berufen erbracht	8 933	6 653	x	2 280	x	3 203	x	1 528	x	1 675	x
8	Organisationen ohne Erwerbszweck	2 818	1 804	x	1 014	x	1 816	x	944	x	872	x
9	Gebietskörperschaften und Sozialversicherung	4 366	2 936	x	1 430	x	2 396	x	1 081	x	1 315	x
	insgesamt	-649	-6 170	x	5 521	x	16	x	-4 165	x	4 181	x
%												
0	Land- u. Forstwirtschaft, Fischerei	173,8	181,5	x	70,6	x	164,7	x	216,2	x	28,6	x
1	Energie- u. Wasserversorgung, Bergbau	-11,1	-11,3	x	x	x	-59,5	x	-62,8	x	x	x
2	Verarbeitendes Gewerbe	-33,4	-33,9	x	-20,7	x	-42,0	x	-42,9	x	-32,0	x
3	Baugewerbe	10,2	7,2	x	147,2	x	45,8	x	25,1	x	138,5	x
4	Handel	1,2	-8,5	x	32,6	x	-1,3	x	-17,2	x	26,5	x
5	Verkehr und Nachrichtenübermittlung	2,4	-0,1	x	46,0	x	30,0	x	21,9	x	51,0	x
6	Kreditinstitute und Versicherungsgewerbe	84,2	67,5	x	320,0	x	105,0	x	80,0	x	260,6	x
7	Dienstleistungen, soweit von Unternehmen und freien Berufen erbracht	151,9	139,4	x	205,2	x	88,2	x	56,3	x	183,1	x
8	Organisationen ohne Erwerbszweck	121,7	98,8	x	207,4	x	99,1	x	68,9	x	189,2	x
9	Gebietskörperschaften und Sozialversicherung	39,1	28,5	x	168,0	x	45,8	x	24,3	x	167,9	x
	insgesamt	-0,7	-6,9	x	79,1	x	x	x	-13,6	x	67,0	x



Noch: 5. Beschäftigte in Berlin(West) am 27. Mai 1970 und am 25. Mai 1987 nach Bezirken, Wirtschaftsabteilungen und Voll- bzw. Teilzeitbeschäftigung

Nr der Systematik	Wirtschaftsabteilung	Insgesamt	Vollzeit		Teilzeit		Frauen					
			absolut	%	absolut	%	insgesamt		Vollzeit		Teilzeit	
							absolut	%	absolut	%	absolut	%
			1	2	3	4	5	6	7	8	9	10
<b>Wilmersdorf</b>												
1987												
0	Land- u. Forstwirtschaft, Fischerei	74	64	86,5	10	13,5	14	18,9	7	50,0	7	50,0
1	Energie- u. Wasserversorgung, Bergbau	565	565	100,0	—	—	30	5,3	30	100,0	—	—
2	Verarbeitendes Gewerbe	7 728	7 060	91,4	668	8,6	2 954	38,2	2 442	82,7	512	17,3
3	Baugewerbe	7 026	6 755	96,1	271	3,9	657	9,4	492	74,9	165	25,1
4	Handel	9 479	7 377	77,8	2 102	22,2	4 617	48,7	2 978	64,5	1 639	35,5
5	Verkehr und Nachrichtenübermittlung	4 004	3 093	77,2	911	22,8	935	23,4	563	60,2	372	39,8
6	Kreditinstitute und Versicherungsgewerbe	4 391	3 977	90,6	414	9,4	2 215	50,4	1 864	84,2	351	15,8
7	Dienstleistungen, soweit von Unternehmen und freien Berufen erbracht	30 687	21 468	70,0	9 219	30,0	15 577	50,8	9 712	62,3	5 865	37,7
8	Organisationen ohne Erwerbszweck	4 325	2 904	67,1	1 421	32,9	3 023	69,9	1 902	62,9	1 121	37,1
9	Gebietskörperschaften und Sozialversicherung	27 374	24 430	89,2	2 944	10,8	15 003	54,8	12 378	82,5	2 625	17,5
	insgesamt	95 653	77 693	81,2	17 960	18,8	45 025	47,1	32 368	71,9	12 657	28,1
1970												
0	Land- u. Forstwirtschaft, Fischerei	191	185	96,9	6	3,1	77	40,3	72	93,5	5	6,5
1	Energie- u. Wasserversorgung, Bergbau	1 456	1 454	99,9	2	0,1	270	18,5	268	99,3	2	0,7
2	Verarbeitendes Gewerbe	13 529	12 797	94,6	732	5,4	5 604	41,4	4 960	88,5	644	11,5
3	Baugewerbe	11 340	11 193	98,7	147	1,3	704	6,2	608	86,4	96	13,6
4	Handel	11 650	10 053	86,3	1 597	13,7	5 738	49,3	4 411	76,9	1 327	23,1
5	Verkehr und Nachrichtenübermittlung	4 033	3 736	92,6	297	7,4	708	17,6	538	76,0	170	24,0
6	Kreditinstitute und Versicherungsgewerbe	3 485	3 328	95,5	157	4,5	1 612	46,3	1 472	91,3	140	8,7
7	Dienstleistungen, soweit von Unternehmen und freien Berufen erbracht	16 436	14 053	85,5	2 383	14,5	9 083	55,3	7 197	79,2	1 886	20,8
8	Organisationen ohne Erwerbszweck	3 203	2 776	86,7	427	13,3	2 441	76,2	2 083	85,3	358	14,7
9	Gebietskörperschaften und Sozialversicherung	25 239	24 325	96,4	914	3,6	10 404	41,2	9 592	92,2	812	7,8
	insgesamt	90 562	83 900	92,6	6 662	7,4	36 641	40,5	31 201	85,2	5 440	14,8
Veränderung gegenüber 1970												
absolut												
0	Land- u. Forstwirtschaft, Fischerei	-117	-121	x	4	x	-63	x	-65	x	2	x
1	Energie- u. Wasserversorgung, Bergbau	-891	-889	x	-2	x	-240	x	-238	x	-2	x
2	Verarbeitendes Gewerbe	-5 801	-5 737	x	-64	x	-2 650	x	-2 518	x	-132	x
3	Baugewerbe	-4 314	-4 438	x	124	x	-47	x	-116	x	69	x
4	Handel	-2 171	-2 676	x	505	x	-1 121	x	-1 433	x	312	x
5	Verkehr und Nachrichtenübermittlung	-29	-643	x	614	x	227	x	25	x	202	x
6	Kreditinstitute und Versicherungsgewerbe	906	649	x	257	x	603	x	392	x	211	x
7	Dienstleistungen, soweit von Unternehmen und freien Berufen erbracht	14 251	7 415	x	6 836	x	6 494	x	2 515	x	3 979	x
8	Organisationen ohne Erwerbszweck	1 122	128	x	994	x	582	x	-181	x	763	x
9	Gebietskörperschaften und Sozialversicherung	2 135	105	x	2 030	x	4 599	x	2 786	x	1 813	x
	insgesamt	5 091	-6 207	x	11 298	x	8 384	x	1 167	x	7 217	x
%												
0	Land- u. Forstwirtschaft, Fischerei	-61,3	-65,4	x	66,7	x	-81,8	x	-90,3	x	x	x
1	Energie- u. Wasserversorgung, Bergbau	-61,2	-61,1	x	x	x	-88,9	x	-88,8	x	x	x
2	Verarbeitendes Gewerbe	-42,9	-44,8	x	-8,7	x	-47,3	x	-50,8	x	-20,5	x
3	Baugewerbe	-38,0	-39,6	x	84,4	x	-6,7	x	-19,1	x	71,9	x
4	Handel	-18,6	-26,6	x	31,6	x	-19,5	x	-32,5	x	23,5	x
5	Verkehr und Nachrichtenübermittlung	-0,7	-17,2	x	206,7	x	32,1	x	4,6	x	118,8	x
6	Kreditinstitute und Versicherungsgewerbe	26,0	19,5	x	163,7	x	37,4	x	26,6	x	150,7	x
7	Dienstleistungen, soweit von Unternehmen und freien Berufen erbracht	86,7	52,8	x	286,9	x	71,5	x	34,9	x	211,0	x
8	Organisationen ohne Erwerbszweck	35,0	4,6	x	232,8	x	23,8	x	-8,7	x	213,1	x
9	Gebietskörperschaften und Sozialversicherung	8,5	0,4	x	222,1	x	44,2	x	29,0	x	223,3	x
	insgesamt	5,6	-7,4	x	169,6	x	22,9	x	3,7	x	132,7	x

Noch: 5. Beschäftigte in Berlin (West) am 27. Mai 1970 und am 25. Mai 1987 nach Bezirken, Wirtschaftsabteilungen und Voll- bzw. Teilzeitbeschäftigung

Nr. der Systematik	Wirtschaftsabteilung	Insgesamt	Vollzeit		Teilzeit		Frauen					
			absolut	%	absolut	%	insgesamt		Vollzeit		Teilzeit	
							absolut	%	absolut	%	absolut	%
			1	2	3	4	5	6	7	8	9	10
<b>Zehlendorf</b>												
1987												
0	Land- u. Forstwirtschaft, Fischerei	721	686	95,1	35	4,9	85	11,8	71	83,5	14	16,5
1	Energie- u. Wasserversorgung, Bergbau	115	113	98,3	2	1,7	8	7,0	6	75,0	2	25,0
2	Verarbeitendes Gewerbe	2 308	2 025	87,7	283	12,3	790	34,2	602	76,2	188	23,8
3	Baugewerbe	2 696	2 568	95,3	128	4,7	263	9,8	188	71,5	75	28,5
4	Handel	3 570	2 513	70,4	1 057	29,6	2 069	58,0	1 228	59,4	841	40,6
5	Verkehr und Nachrichtenübermittlung	1 829	1 636	89,4	193	10,6	239	13,1	178	74,5	61	25,5
6	Kreditinstitute und Versicherungsgewerbe	631	540	85,6	91	14,4	320	50,7	257	80,3	63	19,7
7	Dienstleistungen, soweit von Unternehmen und freien Berufen erbracht	9 543	7 064	74,0	2 479	26,0	5 034	52,8	3 304	65,6	1 730	34,4
8	Organisationen ohne Erwerbszweck	5 824	4 373	75,1	1 451	24,9	3 882	66,7	2 743	70,7	1 139	29,3
9	Gebietskörperschaften und Sozialversicherung	14 510	10 373	71,5	4 137	28,5	7 394	51,0	4 855	65,7	2 539	34,3
	insgesamt	41 747	31 891	76,4	9 856	23,6	20 084	48,1	13 432	66,9	6 652	33,1
1970												
0	Land- u. Forstwirtschaft, Fischerei	584	570	97,6	14	2,4	92	15,8	82	89,1	10	10,9
1	Energie- u. Wasserversorgung, Bergbau	156	156	100,0	—	—	8	5,1	8	100,0	—	—
2	Verarbeitendes Gewerbe	2 230	2 067	92,7	163	7,3	962	43,1	826	85,9	136	14,1
3	Baugewerbe	3 179	3 119	98,1	60	1,9	209	6,6	163	78,0	46	22,0
4	Handel	3 784	3 023	79,9	761	20,1	2 120	56,0	1 478	69,7	642	30,3
5	Verkehr und Nachrichtenübermittlung	2 376	2 298	96,7	78	3,3	316	13,3	258	81,6	58	18,4
6	Kreditinstitute und Versicherungsgewerbe	425	404	95,1	21	4,9	229	53,9	210	91,7	19	8,3
7	Dienstleistungen, soweit von Unternehmen und freien Berufen erbracht	4 964	4 219	85,0	745	15,0	2 910	58,6	2 356	81,0	554	19,0
8	Organisationen ohne Erwerbszweck	3 814	3 236	84,8	578	15,2	2 703	70,9	2 193	81,1	510	18,9
9	Gebietskörperschaften und Sozialversicherung	12 250	10 846	88,5	1 404	11,5	5 133	41,9	4 606	89,7	527	10,3
	insgesamt	33 762	29 938	88,7	3 824	11,3	14 682	43,5	12 180	83,0	2 502	17,0
Veränderung gegenüber 1970												
absolut												
0	Land- u. Forstwirtschaft, Fischerei	137	116	x	21	x	-7	x	-11	x	4	x
1	Energie- u. Wasserversorgung, Bergbau	-41	-43	x	2	x	—	x	-2	x	2	x
2	Verarbeitendes Gewerbe	78	-42	x	120	x	-172	x	-224	x	52	x
3	Baugewerbe	-483	-551	x	68	x	54	x	25	x	29	x
4	Handel	-214	-510	x	296	x	-51	x	-250	x	199	x
5	Verkehr und Nachrichtenübermittlung	-547	-662	x	115	x	-77	x	-80	x	3	x
6	Kreditinstitute und Versicherungsgewerbe	206	136	x	70	x	91	x	47	x	44	x
7	Dienstleistungen, soweit von Unternehmen und freien Berufen erbracht	4 579	2 845	x	1 734	x	2 124	x	948	x	1 176	x
8	Organisationen ohne Erwerbszweck	2 010	1 137	x	873	x	1 179	x	550	x	629	x
9	Gebietskörperschaften und Sozialversicherung	2 260	-473	x	2 733	x	2 261	x	249	x	2 012	x
	insgesamt	7 985	1 953	x	6 032	x	5 402	x	1 252	x	4 150	x
%												
0	Land- u. Forstwirtschaft, Fischerei	23,5	20,4	x	x	x	-7,6	x	-13,4	x	40,0	x
1	Energie- u. Wasserversorgung, Bergbau	-26,3	-27,6	x	x	x	—	x	x	x	x	x
2	Verarbeitendes Gewerbe	3,5	-2,0	x	73,6	x	-17,9	x	-27,1	x	38,2	x
3	Baugewerbe	-15,2	-17,7	x	113,3	x	25,8	x	15,3	x	63,0	x
4	Handel	-5,7	-16,9	x	38,9	x	-2,4	x	-16,9	x	31,0	x
5	Verkehr und Nachrichtenübermittlung	-23,0	-28,8	x	147,4	x	-24,4	x	-31,0	x	5,2	x
6	Kreditinstitute und Versicherungsgewerbe	48,5	33,7	x	x	x	39,7	x	22,4	x	x	x
7	Dienstleistungen, soweit von Unternehmen und freien Berufen erbracht	92,2	67,4	x	232,8	x	73,0	x	40,2	x	212,3	x
8	Organisationen ohne Erwerbszweck	52,7	35,1	x	151,0	x	43,6	x	25,1	x	123,3	x
9	Gebietskörperschaften und Sozialversicherung	18,4	-4,4	x	194,7	x	44,0	x	5,4	x	381,8	x
	insgesamt	23,7	6,5	x	157,7	x	38,8	x	10,3	x	165,9	x

Noch: 5. Beschäftigte in Berlin(West) am 27. Mai 1970 und am 25. Mai 1987 nach Bezirken, Wirtschaftsabteilungen und Voll- bzw. Teilzeitbeschäftigung

Nr. der Systematik	Wirtschaftsabteilung	Insgesamt	Vollzeit		Teilzeit		Frauen					
			absolut	%	absolut	%	insgesamt		Vollzeit		Teilzeit	
							absolut	%	absolut	%	absolut	%
			1	2	3	4	5	6	7	8	9	10
<b>Schöneberg</b>												
1987												
0	Land- u. Forstwirtschaft, Fischerei	204	184	90,2	20	9,8	39	19,1	28	71,8	11	28,2
1	Energie- u. Wasserversorgung, Bergbau	1 233	1 233	100,0	—	—	63	5,1	63	100,0	—	—
2	Verarbeitendes Gewerbe	6 625	5 911	89,2	714	10,8	2 659	40,1	2 165	81,4	494	18,6
3	Baugewerbe	5 638	5 383	95,5	255	4,5	715	12,7	552	77,2	163	22,8
4	Handel	11 561	8 466	73,2	3 095	26,8	6 281	54,3	3 754	59,8	2 527	40,2
5	Verkehr und Nachrichtenübermittlung	4 402	3 405	77,4	997	22,6	1 426	32,4	982	68,9	444	31,1
6	Kreditinstitute und Versicherungsgewerbe	3 034	2 751	90,7	283	9,3	1 499	49,4	1 257	83,9	242	16,1
7	Dienstleistungen, soweit von Unternehmen und freien Berufen erbracht	20 735	15 643	75,4	5 092	24,6	10 193	49,2	6 555	64,3	3 638	35,7
8	Organisationen ohne Erwerbszweck	2 974	1 892	63,6	1 082	36,4	1 949	65,5	1 107	56,8	842	43,2
9	Gebietskörperschaften und Sozialversicherung	14 447	12 554	86,9	1 893	13,1	7 235	50,1	5 637	77,9	1 598	22,1
	insgesamt	70 853	57 422	81,0	13 431	19,0	32 059	45,2	22 100	68,9	9 959	31,1
1970												
0	Land- u. Forstwirtschaft, Fischerei	77	67	87,0	10	13,0	32	41,6	25	78,1	7	21,9
1	Energie- u. Wasserversorgung, Bergbau	836	834	99,8	2	0,2	71	8,5	69	97,2	2	2,8
2	Verarbeitendes Gewerbe	16 617	15 523	93,4	1 094	6,6	7 858	47,3	6 942	88,3	916	11,7
3	Baugewerbe	7 911	7 787	98,4	124	1,6	519	6,6	447	86,1	72	13,9
4	Handel	16 638	14 446	86,8	2 192	13,2	9 097	54,7	7 239	79,6	1 858	20,4
5	Verkehr und Nachrichtenübermittlung	6 720	6 252	93,0	468	7,0	2 264	33,7	1 878	83,0	386	17,0
6	Kreditinstitute und Versicherungsgewerbe	2 748	2 598	94,5	150	5,5	1 238	45,1	1 104	89,2	134	10,8
7	Dienstleistungen, soweit von Unternehmen und freien Berufen erbracht	13 177	10 786	81,9	2 391	18,1	6 836	51,9	5 504	80,5	1 332	19,5
8	Organisationen ohne Erwerbszweck	1 544	1 206	78,1	338	21,9	1 064	68,9	777	73,0	287	27,0
9	Gebietskörperschaften und Sozialversicherung	13 668	13 200	96,6	468	3,4	6 464	47,3	6 130	94,8	334	5,2
	insgesamt	79 936	72 699	90,9	7 237	9,1	35 443	44,3	30 115	85,0	5 328	15,0
Veränderung gegenüber 1970												
absolut												
0	Land- u. Forstwirtschaft, Fischerei	127	117	x	10	x	7	x	3	x	4	x
1	Energie- u. Wasserversorgung, Bergbau	397	399	x	-2	x	-8	x	-6	x	-2	x
2	Verarbeitendes Gewerbe	-9 992	-9 612	x	-380	x	-5 199	x	-4 777	x	-422	x
3	Baugewerbe	-2 273	-2 404	x	131	x	196	x	105	x	91	x
4	Handel	-5 077	-5 980	x	903	x	-2 816	x	-3 485	x	669	x
5	Verkehr und Nachrichtenübermittlung	-2 318	-2 847	x	529	x	-838	x	-896	x	58	x
6	Kreditinstitute und Versicherungsgewerbe	286	153	x	133	x	261	x	153	x	108	x
7	Dienstleistungen, soweit von Unternehmen und freien Berufen erbracht	7 558	4 857	x	2 701	x	3 357	x	1 051	x	2 306	x
8	Organisationen ohne Erwerbszweck	1 430	686	x	744	x	885	x	330	x	555	x
9	Gebietskörperschaften und Sozialversicherung	779	-646	x	1 425	x	771	x	-493	x	1 264	x
	insgesamt	-9 083	-15 277	x	6 194	x	-3 384	x	-8 015	x	4 631	x
%												
0	Land- u. Forstwirtschaft, Fischerei	164,9	174,6	x	x	x	21,9	x	12,0	x	57,1	x
1	Energie- u. Wasserversorgung, Bergbau	47,5	47,8	x	x	x	-11,3	x	-8,7	x	x	x
2	Verarbeitendes Gewerbe	-60,1	-61,9	x	-34,7	x	-66,2	x	-68,8	x	-46,1	x
3	Baugewerbe	-28,7	-30,9	x	105,6	x	37,8	x	23,5	x	126,4	x
4	Handel	-30,5	-41,4	x	41,2	x	-31,0	x	-48,1	x	36,0	x
5	Verkehr und Nachrichtenübermittlung	-34,5	-45,5	x	113,0	x	-37,0	x	-47,7	x	15,0	x
6	Kreditinstitute und Versicherungsgewerbe	10,4	5,9	x	88,7	x	21,1	x	13,9	x	80,6	x
7	Dienstleistungen, soweit von Unternehmen und freien Berufen erbracht	57,4	45,0	x	113,0	x	49,1	x	19,1	x	173,1	x
8	Organisationen ohne Erwerbszweck	92,6	56,9	x	220,1	x	83,2	x	42,5	x	193,4	x
9	Gebietskörperschaften und Sozialversicherung	5,7	-4,9	x	304,5	x	11,9	x	-8,0	x	378,4	x
	insgesamt	-11,4	-21,0	x	85,6	x	-9,5	x	-26,6	x	86,9	x

Noch: 5. Beschäftigte in Berlin (West) am 27. Mai 1970 und am 25. Mai 1987 nach Bezirken, Wirtschaftsabteilungen und Voll- bzw. Teilzeitbeschäftigung

Nr. der Systematik	Wirtschaftsabteilung	Insgesamt	Vollzeit		Teilzeit		Frauen					
			absolut	%	absolut	%	insgesamt		Vollzeit		Teilzeit	
							absolut	%	absolut	%	absolut	%
			1	2	3	4	5	6	7	8	9	10
<b>Steglitz</b>												
1987												
0	Land- u. Forstwirtschaft, Fischerei	412	381	92,5	31	7,5	82	19,9	61	74,4	21	25,6
1	Energie- u. Wasserversorgung, Bergbau	414	414	100,0	—	—	17	4,1	17	100,0	—	—
2	Verarbeitendes Gewerbe	10 682	9 921	92,9	761	7,1	3 391	31,7	2 820	83,2	571	16,8
3	Baugewerbe	8 676	8 275	95,4	401	4,6	899	10,4	620	69,0	279	31,0
4	Handel	10 662	7 755	72,7	2 907	27,3	6 302	59,1	3 820	60,6	2 482	39,4
5	Verkehr und Nachrichtenübermittlung	4 445	4 124	92,8	321	7,2	833	18,7	659	79,1	174	20,9
6	Kreditinstitute und Versicherungsgewerbe	1 031	900	87,3	131	12,7	548	53,2	441	80,5	107	19,5
7	Dienstleistungen, soweit von Unternehmen und freien Berufen erbracht	11 762	8 132	69,1	3 630	30,9	6 680	56,8	4 042	60,5	2 638	39,5
8	Organisationen ohne Erwerbszweck	5 614	3 604	64,2	2 010	35,8	4 051	72,2	2 399	59,2	1 652	40,8
9	Gebietskörperschaften und Sozialversicherung	15 888	13 225	83,2	2 663	16,8	8 380	52,7	6 302	75,2	2 078	24,8
	insgesamt	69 586	56 731	81,5	12 855	18,5	31 183	44,8	21 181	67,9	10 002	32,1
1970												
0	Land- u. Forstwirtschaft, Fischerei	464	445	95,9	19	4,1	98	21,1	86	87,8	12	12,2
1	Energie- u. Wasserversorgung, Bergbau	516	516	100,0	—	—	42	8,1	42	100,0	—	—
2	Verarbeitendes Gewerbe	16 490	15 565	94,4	925	5,6	6 643	40,3	5 835	87,8	808	12,2
3	Baugewerbe	9 716	9 580	98,6	136	1,4	620	6,4	528	85,2	92	14,8
4	Handel	11 910	9 652	81,0	2 258	19,0	6 860	57,6	4 923	71,8	1 937	28,2
5	Verkehr und Nachrichtenübermittlung	3 120	2 987	95,7	133	4,3	445	14,3	365	82,0	80	18,0
6	Kreditinstitute und Versicherungsgewerbe	786	732	93,1	54	6,9	397	50,5	349	87,9	48	12,1
7	Dienstleistungen, soweit von Unternehmen und freien Berufen erbracht	7 885	6 143	77,9	1 742	22,1	4 951	62,8	3 496	70,6	1 455	29,4
8	Organisationen ohne Erwerbszweck	2 604	2 000	76,8	604	23,2	2 132	81,9	1 582	74,2	550	25,8
9	Gebietskörperschaften und Sozialversicherung	10 899	10 350	95,0	549	5,0	5 522	50,7	5 133	93,0	389	7,0
	insgesamt	64 390	57 970	90,0	6 420	10,0	27 710	43,0	22 339	80,6	5 371	19,4
Veränderung gegenüber 1970												
absolut												
0	Land- u. Forstwirtschaft, Fischerei	-52	-64	x	12	x	-16	x	-25	x	9	x
1	Energie- u. Wasserversorgung, Bergbau	-102	-102	x	—	x	-25	x	-25	x	—	x
2	Verarbeitendes Gewerbe	-5 808	-5 644	x	-164	x	-3 252	x	-3 015	x	-237	x
3	Baugewerbe	-1 040	-1 305	x	265	x	279	x	92	x	187	x
4	Handel	-1 248	-1 897	x	649	x	-558	x	-1 103	x	545	x
5	Verkehr und Nachrichtenübermittlung	1 325	1 137	x	188	x	388	x	294	x	94	x
6	Kreditinstitute und Versicherungsgewerbe	245	168	x	77	x	151	x	92	x	59	x
7	Dienstleistungen, soweit von Unternehmen und freien Berufen erbracht	3 877	1 989	x	1 888	x	1 729	x	546	x	1 183	x
8	Organisationen ohne Erwerbszweck	3 010	1 604	x	1 406	x	1 919	x	817	x	1 102	x
9	Gebietskörperschaften und Sozialversicherung	4 989	2 875	x	2 114	x	2 858	x	1 169	x	1 689	x
	insgesamt	5 196	-1 239	x	6 435	x	3 473	x	-1 158	x	4 631	x
%												
0	Land- u. Forstwirtschaft, Fischerei	-11,2	-14,4	x	63,2	x	-16,3	x	-29,1	x	75,0	x
1	Energie- u. Wasserversorgung, Bergbau	-19,8	-19,8	x	—	x	-59,5	x	-59,5	x	—	x
2	Verarbeitendes Gewerbe	-35,2	-36,3	x	-17,7	x	-49,0	x	-51,7	x	-29,3	x
3	Baugewerbe	-10,7	-13,6	x	194,9	x	45,0	x	17,4	x	203,3	x
4	Handel	-10,5	-19,7	x	28,7	x	-8,1	x	-22,4	x	28,1	x
5	Verkehr und Nachrichtenübermittlung	42,5	38,1	x	141,4	x	87,2	x	80,5	x	117,5	x
6	Kreditinstitute und Versicherungsgewerbe	31,2	23,0	x	142,6	x	38,0	x	26,4	x	122,9	x
7	Dienstleistungen, soweit von Unternehmen und freien Berufen erbracht	49,2	32,4	x	108,4	x	34,9	x	15,6	x	81,3	x
8	Organisationen ohne Erwerbszweck	115,6	80,2	x	232,8	x	90,0	x	51,6	x	200,4	x
9	Gebietskörperschaften und Sozialversicherung	45,8	27,8	x	385,1	x	51,8	x	22,8	x	434,2	x
	insgesamt	8,1	-2,1	x	100,2	x	12,5	x	-5,2	x	86,2	x

Noch: 5. Beschäftigte in Berlin (West) am 27. Mai 1970 und am 25. Mai 1987 nach Bezirken, Wirtschaftsabteilungen und Voll- bzw. Teilzeitbeschäftigung


Nr. der Systematik	Wirtschaftsabteilung	Insgesamt	Vollzeit		Teilzeit		Frauen					
			absolut	%	absolut	%	insgesamt		Vollzeit		Teilzeit	
							absolut	%	absolut	%	absolut	%
1	2	3	4	5	6	7	8	9	10	11		
<b>Tempelhof</b>												
1987												
0	Land- u. Forstwirtschaft, Fischerei	611	567	92,8	44	7,2	109	17,8	83	76,1	26	23,9
1	Energie- u. Wasserversorgung, Bergbau	469	469	100,0	—	—	16	3,4	16	100,0	—	—
2	Verarbeitendes Gewerbe	31 797	30 132	94,8	1 665	5,2	9 749	30,7	8 355	85,7	1 394	14,3
3	Baugewerbe	8 487	8 019	94,5	468	5,5	928	10,9	610	65,7	318	34,3
4	Handel	11 337	8 567	75,6	2 770	24,4	5 698	50,3	3 357	58,9	2 341	41,1
5	Verkehr und Nachrichtenübermittlung	5 584	5 039	90,2	545	9,8	990	17,7	736	74,3	254	25,7
6	Kreditinstitute und Versicherungsgewerbe	1 018	845	83,0	173	17,0	502	49,3	364	72,5	138	27,5
7	Dienstleistungen, soweit von Unternehmen und freien Berufen erbracht	12 537	9 364	74,7	3 173	25,3	6 365	50,8	3 904	61,3	2 461	38,7
8	Organisationen ohne Erwerbszweck	2 997	1 906	63,6	1 091	36,4	2 172	72,5	1 320	60,8	852	39,2
9	Gebietskörperschaften und Sozialversicherung	9 144	7 641	83,6	1 503	16,4	4 728	51,7	3 388	71,7	1 340	28,3
	insgesamt	83 981	72 549	86,4	11 432	13,6	31 257	37,2	22 133	70,8	9 124	29,2
1970												
0	Land- u. Forstwirtschaft, Fischerei	246	236	95,9	10	4,1	60	24,4	53	88,3	7	11,7
1	Energie- u. Wasserversorgung, Bergbau	743	743	100,0	—	—	47	6,3	47	100,0	—	—
2	Verarbeitendes Gewerbe	36 859	34 925	94,8	1 934	5,2	12 883	35,0	11 126	86,4	1 757	13,6
3	Baugewerbe	8 053	7 944	98,6	109	1,4	524	6,5	443	84,5	81	15,5
4	Handel	8 765	7 301	83,3	1 464	16,7	4 604	52,5	3 332	72,4	1 272	27,6
5	Verkehr und Nachrichtenübermittlung	6 011	5 853	97,4	158	2,6	1 291	21,5	1 193	92,4	98	7,6
6	Kreditinstitute und Versicherungsgewerbe	529	501	94,7	28	5,3	263	49,7	236	89,7	27	10,3
7	Dienstleistungen, soweit von Unternehmen und freien Berufen erbracht	6 184	5 105	82,6	1 079	17,4	3 510	56,8	2 677	76,3	833	23,7
8	Organisationen ohne Erwerbszweck	1 562	1 219	78,0	343	22,0	1 310	83,9	983	75,0	327	25,0
9	Gebietskörperschaften und Sozialversicherung	8 687	8 457	97,4	230	2,6	3 289	37,9	3 091	94,0	198	6,0
	insgesamt	77 639	72 284	93,1	5 355	6,9	27 781	35,8	23 181	83,4	4 600	16,6
Veränderung gegenüber 1970												
absolut												
0	Land- u. Forstwirtschaft, Fischerei	365	331	x	34	x	49	x	30	x	19	x
1	Energie- u. Wasserversorgung, Bergbau	-274	-274	x	—	x	-31	x	-31	x	—	x
2	Verarbeitendes Gewerbe	-5 062	-4 793	x	-269	x	-3 134	x	-2 771	x	-363	x
3	Baugewerbe	434	75	x	359	x	404	x	167	x	237	x
4	Handel	2 572	1 266	x	1 306	x	1 094	x	25	x	1 069	x
5	Verkehr und Nachrichtenübermittlung	-427	-814	x	387	x	-301	x	-457	x	156	x
6	Kreditinstitute und Versicherungsgewerbe	489	344	x	145	x	239	x	128	x	111	x
7	Dienstleistungen, soweit von Unternehmen und freien Berufen erbracht	6 353	4 259	x	2 094	x	2 855	x	1 227	x	1 628	x
8	Organisationen ohne Erwerbszweck	1 435	687	x	748	x	862	x	337	x	525	x
9	Gebietskörperschaften und Sozialversicherung	457	-816	x	1 273	x	1 439	x	297	x	1 142	x
	insgesamt	6 342	265	x	6 077	x	3 476	x	-1 048	x	4 524	x
%												
0	Land- u. Forstwirtschaft, Fischerei	148,4	140,3	x	x	x	81,7	x	56,6	x	x	x
1	Energie- u. Wasserversorgung, Bergbau	-36,9	-36,9	x	—	x	-66,0	x	-66,0	x	—	x
2	Verarbeitendes Gewerbe	-13,7	-13,7	x	-13,9	x	-24,3	x	-24,9	x	-20,7	x
3	Baugewerbe	5,4	0,9	x	329,4	x	77,1	x	37,7	x	292,6	x
4	Handel	29,3	17,3	x	89,2	x	23,8	x	0,8	x	84,0	x
5	Verkehr und Nachrichtenübermittlung	-7,1	-13,9	x	244,9	x	-23,3	x	-38,3	x	159,2	x
6	Kreditinstitute und Versicherungsgewerbe	92,4	68,7	x	517,9	x	90,9	x	54,2	x	411,1	x
7	Dienstleistungen, soweit von Unternehmen und freien Berufen erbracht	102,7	83,4	x	194,1	x	81,3	x	45,8	x	195,4	x
8	Organisationen ohne Erwerbszweck	91,9	56,4	x	218,1	x	65,8	x	34,3	x	160,6	x
9	Gebietskörperschaften und Sozialversicherung	5,3	-9,6	x	553,5	x	43,8	x	9,6	x	576,8	x
	insgesamt	8,2	0,4	x	113,5	x	12,5	x	-4,5	x	98,3	x

Noch: 5. Beschäftigte in Berlin (West) am 27. Mai 1970 und am 25. Mai 1987 nach Bezirken, Wirtschaftsabteilungen und Voll- bzw. Teilzeitbeschäftigung

Nr. der Systematik	Wirtschaftsabteilung	Insgesamt	Vollzeit		Teilzeit		Frauen					
			absolut	%	absolut	%	insgesamt		Vollzeit		Teilzeit	
							absolut	%	absolut	%	absolut	%
			1	2	3	4	5	6	7	8	9	10
<b>Neuköln</b>												
1987												
0	Land- u. Forstwirtschaft, Fischerei	432	398	92,1	34	7,9	145	33,6	123	84,8	22	15,2
1	Energie- u. Wasserversorgung, Bergbau	416	413	99,3	3	0,7	21	5,0	18	85,7	3	14,3
2	Verarbeitendes Gewerbe	21 435	20 109	93,8	1 326	6,2	7 001	32,7	5 924	84,6	1 077	15,4
3	Baugewerbe	5 692	5 316	93,4	376	6,6	716	12,6	487	68,0	229	32,0
4	Handel	12 727	8 985	70,6	3 742	29,4	7 234	56,8	4 069	56,2	3 165	43,8
5	Verkehr und Nachrichtenübermittlung	3 537	3 179	89,9	358	10,1	694	19,6	443	63,8	251	36,2
6	Kreditinstitute und Versicherungsgewerbe	1 142	1 004	87,9	138	12,1	614	53,8	490	79,8	124	20,2
7	Dienstleistungen, soweit von Unternehmen und freien Berufen erbracht	14 334	11 031	77,0	3 303	23,0	7 375	51,5	5 003	67,8	2 372	32,2
8	Organisationen ohne Erwerbszweck	3 331	2 241	67,3	1 090	32,7	2 288	68,7	1 328	58,0	960	42,0
9	Gebietskörperschaften und Sozialversicherung	14 963	12 660	84,6	2 303	15,4	9 240	61,8	7 108	76,9	2 132	23,1
	insgesamt	78 009	65 336	83,8	12 673	16,2	35 328	45,3	24 993	70,7	10 335	29,3
1970												
0	Land- u. Forstwirtschaft, Fischerei	341	322	94,4	19	5,6	117	34,3	101	86,3	16	13,7
1	Energie- u. Wasserversorgung, Bergbau	708	708	100,0	—	—	44	6,2	44	100,0	—	—
2	Verarbeitendes Gewerbe	32 394	30 251	93,4	2 143	6,6	12 029	37,1	10 125	84,2	1 904	15,8
3	Baugewerbe	4 743	4 645	97,9	98	2,1	415	8,7	354	85,3	61	14,7
4	Handel	16 227	13 119	80,8	3 108	19,2	9 403	57,9	6 673	71,0	2 730	29,0
5	Verkehr und Nachrichtenübermittlung	4 046	3 830	94,7	216	5,3	655	16,2	475	72,5	180	27,5
6	Kreditinstitute und Versicherungsgewerbe	752	691	91,9	61	8,1	381	50,7	323	84,8	58	15,2
7	Dienstleistungen, soweit von Unternehmen und freien Berufen erbracht	8 398	6 905	82,2	1 493	17,8	5 375	64,0	4 056	75,5	1 319	24,5
8	Organisationen ohne Erwerbszweck	1 018	728	71,5	290	28,5	735	72,2	488	66,4	247	33,6
9	Gebietskörperschaften und Sozialversicherung	10 229	9 729	95,1	500	4,9	5 328	52,1	4 916	92,3	412	7,7
	insgesamt	78 856	70 928	89,9	7 928	10,1	34 482	43,7	27 555	79,9	6 927	20,1
Veränderung gegenüber 1970												
absolut												
0	Land- u. Forstwirtschaft, Fischerei	91	76	x	15	x	28	x	22	x	6	x
1	Energie- u. Wasserversorgung, Bergbau	-292	-295	x	3	x	-23	x	-26	x	3	x
2	Verarbeitendes Gewerbe	-10 959	-10 142	x	-817	x	-5 028	x	-4 201	x	-827	x
3	Baugewerbe	949	671	x	278	x	301	x	133	x	168	x
4	Handel	-3 500	-4 134	x	634	x	-2 169	x	-2 604	x	435	x
5	Verkehr und Nachrichtenübermittlung	-509	-651	x	142	x	39	x	-32	x	71	x
6	Kreditinstitute und Versicherungsgewerbe	390	313	x	77	x	233	x	167	x	66	x
7	Dienstleistungen, soweit von Unternehmen und freien Berufen erbracht	5 936	4 126	x	1 810	x	2 000	x	947	x	1 053	x
8	Organisationen ohne Erwerbszweck	2 313	1 513	x	800	x	1 553	x	840	x	713	x
9	Gebietskörperschaften und Sozialversicherung	4 734	2 931	x	1 803	x	3 912	x	2 192	x	1 720	x
	insgesamt	-847	-5 592	x	4 745	x	846	x	-2 562	x	3 408	x
%												
0	Land- u. Forstwirtschaft, Fischerei	26,7	23,6	x	78,9	x	23,9	x	21,8	x	37,5	x
1	Energie- u. Wasserversorgung, Bergbau	-41,2	-41,7	x	x	x	-52,3	x	-59,1	x	x	x
2	Verarbeitendes Gewerbe	-33,8	-33,5	x	-38,1	x	-41,8	x	-41,5	x	-43,4	x
3	Baugewerbe	20,0	14,4	x	283,7	x	72,5	x	37,6	x	275,4	x
4	Handel	-21,6	-31,5	x	20,4	x	-23,1	x	-39,0	x	15,9	x
5	Verkehr und Nachrichtenübermittlung	-12,6	-17,0	x	65,7	x	6,0	x	-6,7	x	39,4	x
6	Kreditinstitute und Versicherungsgewerbe	51,9	45,3	x	126,2	x	61,2	x	51,7	x	113,8	x
7	Dienstleistungen, soweit von Unternehmen und freien Berufen erbracht	70,7	59,8	x	121,2	x	37,2	x	23,3	x	79,8	x
8	Organisationen ohne Erwerbszweck	227,2	207,8	x	275,9	x	211,3	x	172,1	x	288,7	x
9	Gebietskörperschaften und Sozialversicherung	46,3	30,1	x	360,6	x	73,4	x	44,6	x	417,5	x
	insgesamt	-1,1	-7,9	x	59,9	x	2,5	x	-9,3	x	49,2	x

Noch. 5. Beschäftigte in Berlin (West) am 27. Mai 1970 und am 25. Mai 1987 nach Bezirken, Wirtschaftsabteilungen und Voll- bzw. Teilzeitbeschäftigung

Nr. der Systematik	Wirtschaftsabteilung	Insgesamt	Vollzeit		Teilzeit		Frauen					
			absolut	%	absolut	%	insgesamt		Vollzeit		Teilzeit	
							absolut	%	absolut	%	absolut	%
			1	2	3	4	5	6	7	8	9	10
<b>Reinickendorf</b>												
1987												
0	Land- u. Forstwirtschaft, Fischerei	456	405	88,8	51	11,2	99	21,7	73	73,7	26	26,3
1	Energie- u. Wasserversorgung, Bergbau	186	184	98,9	2	1,1	4	2,2	2	50,0	2	50,0
2	Verarbeitendes Gewerbe	26 371	24 952	94,6	1 419	5,4	7 303	27,7	6 145	84,1	1 158	15,9
3	Baugewerbe	7 260	6 868	94,6	392	5,4	766	10,6	524	68,4	242	31,6
4	Handel	12 095	8 755	72,4	3 340	27,6	6 721	55,6	3 873	57,6	2 848	42,4
5	Verkehr und Nachrichtenübermittlung	6 630	5 977	90,2	653	9,8	1 823	27,5	1 507	82,7	316	17,3
6	Kreditinstitute und Versicherungsgewerbe	1 221	1 006	82,4	215	17,6	656	53,7	481	73,3	175	26,7
7	Dienstleistungen, soweit von Unternehmen und freien Berufen erbracht	16 577	12 196	73,6	4 381	26,4	9 200	55,5	6 100	66,3	3 100	33,7
8	Organisationen ohne Erwerbszweck	2 749	1 631	59,3	1 118	40,7	2 012	73,2	1 046	52,0	966	48,0
9	Gebietskörperschaften und Sozialversicherung	15 782	13 205	83,7	2 577	16,3	7 763	49,2	5 475	70,5	2 288	29,5
	insgesamt	89 327	75 179	84,2	14 148	15,8	36 347	40,7	25 226	69,4	11 121	30,6
1970												
0	Land- u. Forstwirtschaft, Fischerei	288	274	95,1	14	4,9	88	30,6	74	84,1	14	15,9
1	Energie- u. Wasserversorgung, Bergbau	168	168	100,0	—	—	5	3,0	5	100,0	—	—
2	Verarbeitendes Gewerbe	32 989	31 611	95,8	1 378	4,2	9 281	28,1	8 091	87,2	1 190	12,8
3	Baugewerbe	6 174	6 040	97,8	134	2,2	489	7,9	384	78,5	105	21,5
4	Handel	10 123	8 117	80,2	2 006	19,8	5 607	55,4	3 847	68,6	1 760	31,4
5	Verkehr und Nachrichtenübermittlung	3 330	3 101	93,1	229	6,9	569	17,1	458	80,5	111	19,5
6	Kreditinstitute und Versicherungsgewerbe	555	516	93,0	39	7,0	262	47,2	227	86,6	35	13,4
7	Dienstleistungen, soweit von Unternehmen und freien Berufen erbracht	8 427	6 711	79,6	1 716	20,4	5 440	64,6	3 975	73,1	1 465	26,9
8	Organisationen ohne Erwerbszweck	1 699	1 402	82,5	297	17,5	1 323	77,9	1 046	79,1	277	20,9
9	Gebietskörperschaften und Sozialversicherung	10 775	10 164	94,3	611	5,7	4 929	45,7	4 359	88,4	570	11,6
	insgesamt	74 528	68 104	91,4	6 424	8,6	27 993	37,6	22 466	80,3	5 527	19,7
Veränderung gegenüber 1970												
absolut												
0	Land- u. Forstwirtschaft, Fischerei	168	131	x	37	x	11	x	—1	x	12	x
1	Energie- u. Wasserversorgung, Bergbau	18	16	x	2	x	—1	x	—3	x	2	x
2	Verarbeitendes Gewerbe	—6 618	—6 659	x	41	x	—1 978	x	—1 946	x	—32	x
3	Baugewerbe	1 086	828	x	258	x	277	x	140	x	137	x
4	Handel	1 972	638	x	1 334	x	1 114	x	26	x	1 088	x
5	Verkehr und Nachrichtenübermittlung	3 300	2 876	x	424	x	1 254	x	1 049	x	205	x
6	Kreditinstitute und Versicherungsgewerbe	666	490	x	176	x	394	x	254	x	140	x
7	Dienstleistungen, soweit von Unternehmen und freien Berufen erbracht	8 150	5 485	x	2 665	x	3 760	x	2 125	x	1 635	x
8	Organisationen ohne Erwerbszweck	1 050	229	x	821	x	689	x	—	x	689	x
9	Gebietskörperschaften und Sozialversicherung	5 007	3 041	x	1 966	x	2 834	x	1 116	x	1 718	x
	insgesamt	14 799	7 075	x	7 724	x	8 354	x	2 760	x	5 594	x
%												
0	Land- u. Forstwirtschaft, Fischerei	58,3	47,8	x	x	x	12,5	x	—1,4	x	85,7	x
1	Energie- u. Wasserversorgung, Bergbau	10,7	9,5	x	x	x	—20,0	x	x	x	x	x
2	Verarbeitendes Gewerbe	—20,1	—21,1	x	3,0	x	—21,3	x	—24,1	x	—2,7	x
3	Baugewerbe	17,6	13,7	x	192,5	x	56,6	x	36,5	x	130,5	x
4	Handel	19,5	7,9	x	66,5	x	19,9	x	0,7	x	61,8	x
5	Verkehr und Nachrichtenübermittlung	99,1	92,7	x	185,2	x	220,4	x	229,0	x	184,7	x
6	Kreditinstitute und Versicherungsgewerbe	120,0	95,0	x	451,3	x	150,4	x	111,9	x	400,0	x
7	Dienstleistungen, soweit von Unternehmen und freien Berufen erbracht	96,7	81,7	x	155,3	x	69,1	x	53,5	x	111,6	x
8	Organisationen ohne Erwerbszweck	61,8	16,3	x	276,4	x	52,1	x	—	x	248,7	x
9	Gebietskörperschaften und Sozialversicherung	46,5	29,9	x	321,8	x	57,5	x	25,6	x	301,4	x
	insgesamt	19,9	10,4	x	120,2	x	29,8	x	12,3	x	101,2	x



# Arbeitsstättenbogen 1987

Stichtag für die Zählung ist der 25. Mai 1987

Bogen-Nummer

Bitte beachten Sie an den mit ○ gekennzeichneten Stellen die Erläuterungen auf dem heraustrennbaren Blatt.

- **Rechtsgrundlage:** Gesetz über eine Volks-, Berufs-, Gebäude-, Wohnungs- und Arbeitsstättenzählung (Volkszählungsgesetz 1987) vom 8.11.1985 (BGBl. I S. 2078/GVBl. S. 2351) in Verbindung mit dem Gesetz über die Statistik für Bundeszwecke (BStatG) vom 14.3.1980 (BGBl. I S. 289/GVBl. S. 587)
- Der Text des Volkszählungsgesetzes 1987 sowie allgemeine Informationen auch zur Arbeitsstättenzählung sind im Informationsblatt zur Volkszählung 1987 enthalten.
- Weitere Hinweise zur Arbeitsstättenzählung entnehmen Sie bitte dem beiliegenden Erläuterungsblatt ① und ②.
- Für jede Arbeitsstätte ist ein Arbeitsstättenbogen auszufüllen. Als Arbeitsstätte gilt jede örtliche Einheit, in der eine oder mehrere Personen unter einheitlicher Leitung regelmäßig haupt- oder nebenberuflich erwerbstätig sind. **Ausnahme:** Keinen Arbeitsstättenbogen erhalten Betriebe der Land- und Forstwirtschaft sowie der Binnenfischerei, die bei der Besteuerung (Gewerbe-, Umsatz- und Einkommensteuer) nicht als Gewerbebetrieb gelten.
- **Arbeitsstätten von Behörden, der Sozialversicherung, von Kirchen, Verbänden und sonstigen Organisationen sowie von deren Anstalten und Einrichtungen, brauchen nur die mit ➡ gekennzeichneten Fragen zu beantworten. Ausnahme:** Arbeitsstätten in der Form von öffentlich-rechtlichen Anstalten, Regiebetrieben, Eigenbetrieben und sonstigen Sondervermögen, die erwerbswirtschaftlich tätig sind und Kostendeckung anstreben, bitte den Fragebogen entsprechend den Erläuterungen ausfüllen. ①
- **Rückgabe:** Sie können den ausgefüllten Fragebogen
  - dem Zähler/der Zählerin aushändigen oder in verschlossenem Umschlag übergeben,
  - bei der Erhebungsstelle abgeben oder dorthin übersenden.
 Bei Abgabe in verschlossenem Umschlag bitte unbedingt Namen, Bezeichnung sowie vollständige Anschrift der Arbeitsstätte, für die dieser Fragebogen ausgefüllt wird, auf dem Umschlag angeben.

➡ **Vollständige Anschrift der Arbeitsstätte, für die dieser Fragebogen ausgefüllt wird**  
(Bitte in Blockschrift oder mit deutlichem Stempeldruck)

Name, Geschäfts- oder Berufsbezeichnung

Straße, Hausnummer

Postleitzahl, Gemeinde

Nur ausfüllen, wenn diese Arbeitsstätte zugleich ZWEIGNIEDERLASSUNG ist – siehe Frage B 3 –

**Anschrift des Unternehmens, zu dem diese Arbeitsstätte als Zweigniederlassung gehört**

Name, Geschäfts- oder Berufsbezeichnung

Straße, Hausnummer

Postleitzahl, Gemeinde

Nur ausfüllen, wenn diese Arbeitsstätte zugleich HAUPTNIEDERLASSUNG ist – siehe Frage B 2 –

**Anschrift(en) der Zweigniederlassung(en)**  
(Falls Sie mehr als 3 ZWEIGNIEDERLASSUNGEN haben, fordern Sie bitte vom Zähler/von der Zählerin Ergänzungsblätter an)

Laufende Nummer	Name, Geschäfts- oder Berufsbezeichnung	Straße, Hausnummer	Postleitzahl, Gemeinde ①
1			
2			
3			

Um Rückfragen zu erleichtern, bitten wir um folgende freiwillige Angaben:

Bearbeiter(in) dieser Meldung:

Telefon- und Apparatnummer:



# Erläuterungen zum Fragebogen der Arbeitsstättenzählung 1987 als Bestandteil der Erhebungspapiere

## ① Zählungsbereich

Bei der Arbeitsstättenzählung handelt es sich um eine stichtagsbezogene, umfassende Bestandsaufnahme. Sie liefert in tiefer fachlicher und regionaler Gliederung einen Überblick über Zahl und Größe der Arbeitsstätten und Unternehmen. Zu diesem Zweck werden vor allem Angaben über die tätigen Personen und die von den Arbeitsstätten und Unternehmen gezahlten Löhne und Gehälter erfragt.

Als **Arbeitsstätte** gilt jede örtliche Einheit (ein Grundstück oder eine abgegrenzte Räumlichkeit), in der eine oder mehrere Personen unter einheitlicher Leitung regelmäßig haupt- oder nebenberuflich erwerbstätig sind. Somit ist für jede Hauptniederlassung, jede Zweigniederlassung, jeden Filialbetrieb, jede Werkstatt, jede Praxis, jede Geschäftsstelle, jedes Büro, jede Dienststelle einer Behörde usw. ein Arbeitsstättenbogen auszufüllen.

Die Arbeitsstättenzählung erstreckt sich auf alle Arbeitsstätten der gewerblichen Landwirtschaft, der Produktion, des Handels und Verkehrs, der Banken und Versicherungen, des Gastgewerbes, der Reinigung und Körperpflege (z. B. Friseur), der Wissenschaft, Bildung, Kultur und Publizistik (z. B. Schulen, Theater, selbständige Künstler, Schriftsteller), des Gesundheitswesens (z. B. Ärzte und Hebammen, Krankenhäuser), der Rechts- und Wirtschaftsberatung (z. B. Rechtsanwälte, Steuerberater, Wirtschaftsberater und -prüfer), der Kirchen, Verbände, sonstigen Organisationen ohne Erwerbszweck, der Behörden und der Sozialversicherung.

Arbeitsstätten im Bereich der Land- und Forstwirtschaft sowie der Binnenfischerei werden bei der Arbeitsstättenzählung erfaßt, sofern sie bei der Besteuerung (Gewerbe-, Umsatz- und Einkommensteuer) als Gewerbebetrieb gelten. Dazu gehören z. B. Betriebe der gewerblichen Gärtnerei (Landschafts- und Friedhofsgärtnerei), Betriebe der landwirtschaftlichen und der gewerblichen Tierhaltung (Schweinemastereien, Geflügelfarmen, Hundezüchtereien u. dgl.) sowie Dienstleistungsbetriebe für die Land- und Forstwirtschaft (Mähdrusch, Schädlingsbekämpfung, Schafschur u. dgl.).

Auch Hausgewerbetreibende, Zwischenmeister und Werkvertragspartner gelten als Selbständige und haben deshalb einen Arbeitsstättenbogen auszufüllen.

Arbeitsstätten von Heimarbeitern werden jedoch nicht erfaßt. Baustellen und Schiffe gelten nicht als besondere Arbeitsstätten.

Als **Unternehmen** gilt die kleinste rechtliche Einheit, die aus handels- und/oder steuerrechtlichen Gründen Bücher führt und den Ertrag ermittelt.

Bestehen Betriebs-, Büro-, Ladengemeinschaften und Einkaufszentren aus verschiedenen Unternehmen, so müssen auch verschiedene Arbeitsstättenbögen ausgefüllt werden.

## ② Weitere Verwendung der Daten

Aus Gründen des Datenschutzes werden die Hilfsmerkmale (Name, Bezeichnung, Straße und Hausnummer, Bearbeiter[in] des Fragebogens und Telefonnummer) zum frühestmöglichen Zeitpunkt von den Erhebungsmerkmalen getrennt und gesondert aufbewahrt. Sie dürfen (ohne Telefonnummer und Bearbeiter[in] des Fragebogens) zusammen mit dem Namen der Gemeinde, der Zahl der tätigen Personen, der Angabe des Wirtschaftszweiges und der Angabe über die Zugehörigkeit zum Handwerk für Wirtschafts-, Lohn- und Umweltstatistiken sowie zur Aktualisierung der Kartei im Produzierenden Gewerbe genutzt werden.

## ③ Wirtschaftliche Arbeitsstätten von Behörden

Arbeitsstätten, die als **Hauptniederlassungen** der jeweiligen öffentlich-rechtlichen Anstalten, Regiebetriebe, Eigenbetriebe und sonstigen Sondervermögen zu behandeln sind, bitte die Abschnitte A – H vollständig ausfüllen.

Arbeitsstätten hingegen, die als **Zweigniederlassungen** gelten, müssen nur die Abschnitte A – D ausfüllen. Besteht nur eine **einzige Arbeitsstätte**, sind Angaben zu den Abschnitten A – F zu machen. Die betreffenden Anschriften sind auf Seite 1 des Fragebogens bzw. im Ergänzungsblatt anzugeben.

④ Auch wenn Sie in einer Gemeinde mehrere Zweigniederlassungen haben, führen Sie diese bitte einzeln auf.

## ⑤ Träger der Arbeitsstätte

Hier sollen die Arbeitsstätten der Gebietskörperschaften und der Sozialversicherung sowie von Organisationen ohne Erwerbszweck ihren Träger angeben, z. B.

Arbeitsstätte	Träger
Erholungsheim .....	Gewerkschaft
Kindergärten .....	Kirche
Krankenhaus .....	Rotes Kreuz
Wirtschaftsministerium .....	Bund
Polizei .....	Land
Ordnungsamt .....	Gemeinde
Altenpflegeheim .....	gesetzliche Rentenversicherung

⑥ Bitte tragen Sie hier keine Sammelbezeichnungen ein, sondern beschreiben Sie die Art der **hergestellten, reparierten oder gehandelten Waren** möglichst genau, also nicht Fahrzeuge, sondern Krafträder, Kraftwagen, nicht Metallwaren, sondern Metallmöbel, Beschläge, nicht Bekleidung, sondern Herrenoberbekleidung, Wasche, Kopfbedeckung.

⑦ Zu den **erbrachten Bauleistungen** gehören die Leistungen im Bauhaupt- und Ausbaugewerbe, wie z. B. im Hochbau, Straßenbau, Gerüstbau, in der Dachdeckerei und Zimmerei, der Klempnerei, Bautischlerei, Fliesen- und Plattenlegerei und im Malergewerbe.

⑧ Hierzu gehören die von Handelsvertretern und -vermittlern **vermittelten Waren** sowie die von Grundstücks-, Hypotheken-, Finanzierungs- und Versicherungsvertretern u. dgl. **vermittelten Leistungen**.

⑨ Geben Sie bitte an, ob es sich bei den **Transportleistungen** z. B. um Leistungen bei der Personen- oder Güterbeförderung, bei der See- oder Binnenschifffahrt, im Luftverkehr, in der Spedition oder Lagererei handelt.

⑩ Hierzu gehören sämtliche **Dienstleistungen** von Unternehmen und freien Berufen wie z. B. von Sparkassen, Krankenversicherungen, Zahnärzten, Restaurants und Schankwirtschaften, Pensionen, Damenfriseurinnen, selbständigen Wissenschaftlern und Sportlern, privaten Theatern, Sanatorien, Waschereien, Chemischen Reinigungen, Bestattungsinstituten u. dgl.

⑪ Eine **neue wirtschaftliche Tätigkeit** liegt dann vor, wenn eine erhebliche Änderung des Schwerpunkts des betriebenen Gewerbes, der ausgeübten Tätigkeit bzw. des Aufgabengebietes erfolgt ist, z. B. von der Herstellung von Oberbekleidung zum Einzelhandel mit Oberbekleidung. Bitte beachten Sie dazu die Fragen A 2 a – c.

Bei gleichzeitiger Aufnahme einer neuen wirtschaftlichen Tätigkeit und Standortverlagerung bitte nur die Frage nach der Neueröffnung der Arbeitsstätte ankreuzen.

⑫ Kreuzen Sie hier bitte an, wenn Ihre Arbeitsstätte die **Hauptniederlassung** einer Firma, eines Unternehmens, einer Praxis u. dgl. ist, zu der noch rechtlich unselbständige Arbeitsstätten (Zweigniederlassungen ⑧) gehören. Als Hauptniederlassung gilt nur die Arbeitsstätte, von der aus das ganze Unternehmen geleitet wird.

⑬ Eine Arbeitsstätte gilt als **Zweigniederlassung**, wenn sie von der Hauptniederlassung räumlich – gegebenenfalls auch in derselben Gemeinde – getrennt besteht und rechtlich unselbständig ist.

– Dieses Blatt kann herausgetrennt werden –

#### 14 Tätige Personen

Als tätige Personen gelten alle voll- und teilzeitbeschäftigten Personen, die am Stichtag in einem Arbeitsverhältnis stehen und in der Lohn- und Gehaltsliste geführt werden, einschließlich tätiger Inhaber und unbezahlt mithelfender Familienangehöriger, unabhängig von der Arbeitszeit, die sie in der Arbeitsstätte tätig sind.

**Mitzuzählen** sind auch Vertreter und Reisende sowie das Personal auf Bau- und Montagestellen, auf Fahrzeugen und Schiffen.

**Nicht zu melden** sind Personen, die zur Ableistung des Grundwehrdienstes oder des zivilen Ersatzdienstes einberufen sind, im Ausland beschäftigte Personen und Arbeitskräfte, die als Beauftragte anderer Arbeitsstätten in der meldenden Arbeitsstätte Montage- oder Reparaturarbeiten durchführen. Nicht mitzuzählen sind auch Arbeitskräfte, die von anderen Unternehmen gegen Entgelt zur Arbeitsleistung gemäß dem Arbeitnehmerüberlassungsgesetz überlassen wurden (Leiharbeiter wie Fremdlöhner, Zeitbeschäftigte für Büroarbeiten usw.).

Bei Arbeitsstätten, die an Arbeitsgemeinschaften des Baugewerbes beteiligt sind, müssen die Angaben einschließlich „Arge-Anteile“ gemacht werden.

Heimarbeiter werden nicht erfaßt.

#### 15 Stichtag ist der 25. Mai 1987

Sind die tätigen Personen zu diesem Tag nicht zu ermitteln, nehmen Sie bitte als Stichtag den nächstmöglichen Zeitpunkt vor oder nach dem 25. Mai 1987.

#### 16 Unbezahlt mithelfende Familienangehörige

Mithelfende Familienangehörige, die in einem Lohn-, Gehalts- oder Ausbildungsverhältnis stehen, sind nicht hier, sondern unter C 4 – 7 und bei Hauptniederlassungen auch unter G 1 c zu melden.

#### 17 Angestellte

Angestellte sind Arbeitnehmer, die der Beitragspflicht zur Angestelltenversicherung unterliegen oder auf Grund besonderer Vorschriften von dieser befreit sind. Betriebsleiter, Direktoren, Vorstandsmitglieder und andere leitende Kräfte, die nicht Inhaber sind, sondern im Angestelltenverhältnis stehen, sind hier mitzuzählen.

#### 18 Facharbeiter/Gesellen

Facharbeiter/Gesellen sind Arbeitnehmer, die der Arbeiterrentenversicherung unterliegen oder auf Grund besonderer Vorschriften von dieser befreit sind und wegen ihrer Fachkenntnisse und Fähigkeiten mit Arbeiten beschäftigt werden, die als besonders schwierig oder verantwortungsvoll gelten. Die Befähigung kann durch eine abgeschlossene praktische Berufsausbildung, einen gleichwertigen Berufsfachschulabschluß oder durch langjährige Beschäftigung mit gleichwertigen Arbeiten bei entsprechender Entlohnung erworben sein (z. B. Vorarbeiter). Arbeiterrentenversicherungspflichtige Meister sind hier ebenfalls zu erfassen.

#### 19 Auszubildende

Hierzu zählen gewerblich, kaufmännisch, handwerklich, landwirtschaftlich und technisch Auszubildende in allen Ausbildungsbereichen und im öffentlichen Dienst, einschl. Anlernlinge, Umschüler, Volontäre und Praktikanten, jedoch ohne Beamte im Vorbereitungsdienst.

#### 20 Teilzeitbeschäftigte

Als Teilzeitbeschäftigte gelten alle am Stichtag tätigen Personen, die zur Ableistung einer kürzeren als der orts-, branchen- oder betriebsüblichen Wochenarbeitszeit eingestellt sind. Tätige Inhaber und unbezahlt mithelfende Familienangehörige sind entsprechend zu beurteilen. Kurzarbeit gilt nicht als Teilzeitbeschäftigung.

#### 21 Ausländer

Ausländer sind alle Personen ohne deutsche Staatsangehörigkeit einschl. der Staatenlosen und der Personen mit „ungeklärter“ Staatsangehörigkeit, die sich im

Bundesgebiet einschl. Berlin (West) aufhalten. Die in der Bundesrepublik anwesenden nichtdeutschen Flüchtlinge, die den Status eines heimatlosen Ausländers oder ausländischen Flüchtlings besitzen, zählen zu den Ausländern. Personen, die sowohl die deutsche als auch eine fremde Staatsangehörigkeit haben, gelten als deutsche Staatsangehörige.

#### 22 Löhne und Gehälter für 1986

Die Summe der Löhne und Gehälter bezieht sich auf das Kalenderjahr 1986. Sollte die Angabe nur für das Geschäftsjahr möglich sein, sind die Angaben für das letzte Geschäftsjahr zu machen, das bis Mai 1987 zu Ende ging.

Bei den Löhnen und Gehältern sind **einzubeziehen** alle tariflichen oder frei vereinbarten Zulagen (z. B. Akkord-, Nachtarbeits- und Schmutzzulagen, Mietzuschüsse, Kinderzulagen, Fahrkartenzuschüsse, Essengeld), Naturalvergütungen, Vergütungen für ausgefallene Arbeitszeit (insbesondere Urlaubsgeld), Zuschüsse der Arbeitgeber zum Krankengeld, Urlaubsbeihilfen, Entschädigungen für nicht gewährten Urlaub, Gratifikationen, Gewinnbeteiligungen, Erfolgsprämien, Erfindergeld, vermögenswirksame Leistungen im Sinne von § 2 des Gesetzes zur Förderung der Vermögensbildung der Arbeitnehmer.

Vergütungen für Heimarbeiter sind nicht zu melden.

**Nicht einzubeziehen** sind Pflichtbeiträge der Arbeitgeber zur Sozialversicherung, Zahlungen auf Grund des Kindergeldgesetzes, allgemeine soziale Aufwendungen (z. B. für Kantinen, Werkskindergarten, Erholungsheime usw.), Spesenersatz, Bergmannsprämien für Bergleute unter Tage, Ruhegehälter und Betriebspensionen, Auslosungen im Baugewerbe sowie Umzugskostenvergütungen.

#### 23 Rechtsform des Unternehmens

Hierzu gehören auch die mit dem Zweck der Kostendeckung betriebenen erwerbswirtschaftlich geführten Unternehmen ohne eigenständige Rechtsform (Regiebetriebe, Eigenbetriebe und sonstige Sondervermögen) von juristischen Personen des öffentlichen Rechts.

#### 24 Angaben über das gesamte Unternehmen

Die Angaben sind über das gesamte Unternehmen als rechtlich selbständige Einheit einschließlich aller Zweigniederlassungen im Inland – auch land- und forstwirtschaftlicher Art – zu machen. Zweigniederlassungen im Ausland werden hingegen nicht erfaßt. Bei Unternehmen, die sich an Arbeitsgemeinschaften des Baugewerbes beteiligen, sind die „Arge-Anteile“ einzubeziehen.

– Die tätigen Personen des **gesamten Unternehmens** in Abschnitt G setzen sich aus den tätigen Personen in der Hauptniederlassung (Abschnitt C) und den tätigen Personen in den Zweigniederlassungen (Abschnitt H) zusammen.

In Abschnitt H sind die tätigen Personen je Zweigniederlassung nur in einer Position ausgewiesen. Deshalb müssen sie in männliche und weibliche tätige Inhaber, unbezahlt mithelfende Familienangehörige und Arbeitnehmer aufgeteilt werden. Zusammen mit den entsprechenden Positionen in Abschnitt C erhalten Sie als **Summe** die für das gesamte Unternehmen einzutragenden Zahlen. Die Arbeitnehmer setzen sich in Abschnitt C aus den Positionen 3 – 7 zusammen.

– Die **Bruttolöhne und -gehälter des gesamten Unternehmens** in Abschnitt G erhalten Sie ebenfalls als **Summe der Löhne und Gehälter der Hauptniederlassung (Abschnitt D) und der Löhne und Gehälter der Zweigniederlassungen (Abschnitt H)**.

25 Zu den **Arbeitnehmern** zählen Beamte, Angestellte, Facharbeiter, Gesellen, sonstige Arbeiter und Auszubildende.

26 In **Abschnitt H** sind alle **inländischen Zweigniederlassungen** aufzuführen, auch solche land- und forstwirtschaftlicher Art.

27 Bitte geben Sie hier die **wirtschaftliche Tätigkeit** ihrer Zweigniederlassung(en) in Anlehnung an die Fragen A 2 a – c an.

<b>A</b>	<b>Allgemeine Angaben über die Arbeitsstätte,</b> für die dieser Fragebogen ausgefüllt wird		Bogen-Nummer	Satz- stelle 1 - 7
	➔ <b>1</b>	<b>Träger der Arbeitsstätte</b> – nur bei Anstalten oder Einrichtungen von Behörden oder der Sozialversicherung sowie von Kirchen, Verbänden und sonstigen Organisationen ① :	<b>Bitte nicht ausfüllen!</b>	
			Setzert <b>1</b>	8
➔ <b>2</b>	<b>Wirtschaftliche Tätigkeit der Arbeitsstätte</b>		Wirtschaftsklasse	
➔ <b>a</b>	Genau Bezeichnung des betriebenen Gewerbes, der ausgeübten Tätigkeit bzw. des Aufgabengebietes.		der Arbeitsstätte	
			des Unternehmens	
			9 - 13	14 - 18
<b>b</b>	<b>Mit folgenden zusätzlichen Angaben ermöglichen Sie uns die Zuordnung Ihrer Arbeitsstätte zu den einzelnen Wirtschaftszweigen. Nennen Sie bitte die</b>		falls Sie in einer Zeile mehrere Angaben gemacht haben, <b>unterstreichen</b> Sie bitte die <b>hauptsächlich</b> hergestellte Ware oder erbrachte Leistung	
<b>b 1</b>	– hergestellten, erzeugten oder gewonnenen Güter oder Waren ② :			
<b>b 2</b>	– reparierten Waren ③ :			
<b>b 3</b>	– erbrachten Bauleistungen ④ :			
<b>b 4</b>	– im Großhandel gehandelten Waren ⑤ :			
<b>b 5</b>	– im Einzelhandel gehandelten Waren ⑥ :			
<b>b 6</b>	– vermittelten Waren und vermittelten Leistungen ⑦ :			
<b>b 7</b>	– erbrachten Transportleistungen ⑧ :			
<b>b 8</b>	– erbrachten sonstigen Tätigkeiten, Dienstleistungen ⑨ :			
<b>c</b>	Falls Sie in mehreren Zeilen Angaben gemacht haben, kreuzen Sie bitte unten die Nummer der Zeile an, die den Schwerpunkt Ihrer wirtschaftlichen Tätigkeit beschreibt:			
	b 1 <input type="checkbox"/>	b 2 <input type="checkbox"/>	b 3 <input type="checkbox"/>	b 4 <input type="checkbox"/>
	b 5 <input type="checkbox"/>	b 6 <input type="checkbox"/>	b 7 <input type="checkbox"/>	b 8 <input type="checkbox"/>

**3 a** **Eröffnung dieser Arbeitsstätte** (Zutreffendes bitte ankreuzen!)  
**Wann wurde die unter A 2 angegebene wirtschaftliche Tätigkeit an diesem Standort aufgenommen (Eröffnung)?**

11	vor 1960	1960 – 1969	1970 – 1979	1980	1981	1982	1983	1984	1985	1986	1987
	0	1	2	3	4	5	6	7	8	9	

**b** **Wenn nach 1980 eröffnet:**  
 Handelt es sich um eine **Neueröffnung** der Arbeitsstätte?  
 (Neugründung oder neue wirtschaftliche Tätigkeit) (11) ..... 12 1

oder eine **Standortverlagerung** innerhalb der Gemeinde  
 bzw. innerhalb von Berlin (West)? ..... 12 2

oder eine **Standortverlagerung** aus einer anderen Gemeinde  
 bzw. aus einem anderen Bundesland? ..... 12 3

---

**B** **Niederlassungsart** (Zutreffendes bitte ankreuzen!)  
 Arbeitsstätten von Behörden, der Sozialversicherung, von Kirchen, Verbänden und sonstigen Organisationen sowie deren Anstalten und Einrichtungen brauchen diese Frage nicht zu beantworten

1 Besteht die Firma (Unternehmen, Praxis, Büro u. dgl.) nur aus dieser **einzigsten Arbeitsstätte**? ..... B 1 15 1

2 Wenn B 1 nicht zutrifft, wird das aus mehreren Arbeitsstätten bestehende Unternehmen von dieser Arbeitsstätte **ausgeleitet (Hauptniederlassung)**? (12) ..... B 2 15 2

3 Wenn B 1 und B 2 nicht zutreffen, bitte das Feld zu B 3 ankreuzen und die Anschrift auf Seite 1 und den **Schwerpunkt der wirtschaftlichen Tätigkeit** des Unternehmens eintragen, zu dem diese Arbeitsstätte als **Zweigniederlassung** gehört (13) ..... B 3 15 3

**Schwerpunkt der wirtschaftlichen Tätigkeit** des gesamten Unternehmens in Anlehnung an die Fragen A 2 a – c

---

**C** **Tätige Personen** (14) **in dieser Arbeitsstätte am 25. Mai 1987** (15)  
 einschließlich der vorübergehend Abwesenden, Kranken und Urlauber

		Anzahl	
		männlich	weiblich
1	Tätige Inhaber	13	17
2	Unbezahlt mithelfende Familienangehörige (16)	18	19
3	Beamte/Richter, Beamtenanwärter (im öffentl.-rechtl. Dienstverhältnis)	20	21
4	Angestellte (ohne Auszubildende) (17)	24	25
5	Facharbeiter, Gesellen (ohne Auszubildende, ohne Heimarbeiter) (18)	26	27
6	Sonstige Arbeiter (ohne Heimarbeiter)	28	29
7	Auszubildende (auch Anlernlinge, Praktikanten u. Volontäre) (19)	30	31
8	<b>Tätige Personen insgesamt</b>	32	33
9	von den tätigen Personen insgesamt sind <b>Teilzeitbeschäftigte</b> (20)	34	35
10	von den Arbeitnehmern unter 4 – 7 sind <b>Ausländer</b> (21)	36	37

---

**D** **Löhne und Gehälter in dieser Arbeitsstätte** in vollen DM

1 **Bruttolöhne und -gehälter im Kalenderjahr 1986** (22) ..... 38

2 **Bitte kreuzen Sie nebenstehendes Feld an, wenn im Kalenderjahr 1986 keine Löhne und Gehälter zu zahlen waren** ..... 39 1

**Diese Seite nur ausfüllen,  
wenn Frage B 1 (einzige Arbeitsstätte) oder B 2 (Hauptniederlassung) angekreuzt ist!**

**E**

**Handwerkseigenschaft** (Zutreffen: des bitte ankreuzen!)

- 1 **Ist der Inhaber/die Inhaberin oder der Leiter/die Leiterin mit einem handwerklichen Haupt- oder Nebenbetrieb in die Handwerksrolle eingetragen?** ja ..... 40 1
- (Handwerksähnliche Gewerbe bitte nicht berücksichtigen) nein ..... 40 2
- 2 **Wenn ja: Die Eintragung im Sinne der Handwerksordnung gilt**
- a für einen handwerklichen Hauptbetrieb ..... 41 1
- b für einen oder mehrere handwerkliche Nebenbetriebe ..... 41 2

**F**

**Rechtsform des Unternehmens** (Zutreffendes bitte ankreuzen!)

- 1 **Nur eine Person als Inhaber(in)** ..... 42 01
- 2 **Mehrere Personen als Inhaber (z.B. Sozialrat, Gesellschaft bürgerlichen Rechts), jedoch nicht in einer der nachstehend genannten Rechtsformen** ..... 42 02
- 3 **OHG** ..... 42 03
- 4 **KG** ..... 42 04
- 5 **GmbH und Co KG** ..... 42 05
- 6 **GmbH** ..... 42 06
- 7 **AG bzw. KGaA** ..... 42 07
- 8 **Eingetragene Genossenschaft** ..... 42 08
- 9 **Sonstige private Rechtsform, z.B. eingetragener Verein, Versicherungsverein auf Gegenseitigkeit** ..... 42 09
- 10 **Wirtschaftliche Unternehmen von Körperschaften, Anstalten oder Stiftungen des öffentlichen Rechts** ..... 42 10

Diese Seite nur ausfüllen, wenn Frage B 2 (Hauptniederlassung) angekreuzt ist!

G		Angaben über das gesamte Unternehmen <sup>Ⓢ</sup>	Anzahl	
			männlich	weiblich
1	Tätige Personen <sup>Ⓢ</sup> im Unternehmen am 25. Mai 1987 <sup>Ⓢ</sup>	44	45	
a	Tätige Inhaber	46	47	
b	Unbezahlt mithelfende Familienangehörige <sup>Ⓢ</sup>	48	49	
c	Arbeitnehmer <sup>Ⓢ</sup>	50	51	
d	<b>Tätige Personen insgesamt</b>	52		
		in vollen DM		
2	<b>Bruttolöhne und -gehälter im Unternehmen im Kalenderjahr 1986 <sup>Ⓢ</sup></b>	52		
3	<b>Schwerpunkt der wirtschaftlichen Tätigkeit des Unternehmens in Anlehnung an die Fragen A 2a - c.</b>			
4	<b>Anzahl der inländischen Zweigniederlassungen, die zum Unternehmen gehören</b> Machen Sie bitte in Abschnitt H für diese Zweigniederlassungen weitere Angaben	53		

H	Zweigniederlassungen des Unternehmens <sup>Ⓢ</sup>	Bogen-Nummer		Satz- stelle (1-7)
		Satzart	7	
1	<b>Wirtschaftliche Tätigkeit <sup>Ⓢ</sup></b> (Betriebenes Gewerbe, ausgeübte Tätigkeit):	<b>Bitte nicht ausfüllen!</b>		1
		laufende Nummer: <input type="text"/> Land: <input type="text"/> Kreis: <input type="text"/> Gemeinde: <input type="text"/> Wirtschaftsklasse der Arbeitsstätte: <input type="text"/>		2-12 13-20 21-25
	<b>Tätige Personen <sup>Ⓢ</sup> insgesamt am 25. Mai 1987 <sup>Ⓢ</sup></b>	Anzahl <input type="text"/>		26-30
	<b>Bruttolöhne und -gehälter im Kalenderjahr 1986 <sup>Ⓢ</sup></b> in vollen DM <input type="text"/>			31-40
		Bitte kreuzen Sie nebenstehendes Feld an, wenn 1986 keine Löhne und Gehälter zu zahlen waren. <input type="checkbox"/> 1		41
2	<b>Wirtschaftliche Tätigkeit <sup>Ⓢ</sup></b> (Betriebenes Gewerbe, ausgeübte Tätigkeit):	<b>Bitte nicht ausfüllen!</b>		2
		laufende Nummer: <input type="text"/> Land: <input type="text"/> Kreis: <input type="text"/> Gemeinde: <input type="text"/> Wirtschaftsklasse der Arbeitsstätte: <input type="text"/>		42-45 46-53 54-58
	<b>Tätige Personen <sup>Ⓢ</sup> insgesamt am 25. Mai 1987 <sup>Ⓢ</sup></b>	Anzahl <input type="text"/>		59-63
	<b>Bruttolöhne und -gehälter im Kalenderjahr 1986 <sup>Ⓢ</sup></b> in vollen DM <input type="text"/>			64-73
		Bitte kreuzen Sie nebenstehendes Feld an, wenn 1986 keine Löhne und Gehälter zu zahlen waren. <input type="checkbox"/> 1		74
3	<b>Wirtschaftliche Tätigkeit <sup>Ⓢ</sup></b> (Betriebenes Gewerbe, ausgeübte Tätigkeit):	<b>Bitte nicht ausfüllen!</b>		3
		laufende Nummer: <input type="text"/> Land: <input type="text"/> Kreis: <input type="text"/> Gemeinde: <input type="text"/> Wirtschaftsklasse der Arbeitsstätte: <input type="text"/>		8-12 13-20 21-25
	<b>Tätige Personen <sup>Ⓢ</sup> insgesamt am 25. Mai 1987 <sup>Ⓢ</sup></b>	Anzahl <input type="text"/>		26-30
	<b>Bruttolöhne und -gehälter im Kalenderjahr 1986 <sup>Ⓢ</sup></b> in vollen DM <input type="text"/>			31-40
		Bitte kreuzen Sie nebenstehendes Feld an, wenn 1986 keine Löhne und Gehälter zu zahlen waren. <input type="checkbox"/> 1		41

# Gesetz über eine Volks-, Berufs-, Gebäude-, Wohnungs- und Arbeitsstättenzählung (Volkszählungsgesetz 1987)

vom 8. November 1985 (BGBl. I S. 2078)

Übernommen in Berlin durch Gesetz vom 28. November 1985 (GVBl. S. 2351)

Der Bundestag hat mit Zustimmung des Bundesrates das folgende Gesetz beschlossen:

## § 1

### Art und Stichtag der Erhebung

(1) Nach dem Stand vom 25. Mai 1987 (Zählungstichtag) werden flächendeckend eine Volks- und Berufszählung, eine Gebäude- und Wohnungszählung sowie eine Zählung der nichtlandwirtschaftlichen Arbeitsstätten und Unternehmen (Arbeitsstättenzählung) durchgeführt.

(2) Die Ergebnisse der Zählungen bilden Grundlagen für politische Entscheidungen in Bund, Ländern, Gemeinden und Gemeindeverbänden auf den Gebieten Wirtschaft und Soziales, Wohnungswirtschaft, Raumordnung, Verkehr, Umwelt sowie Arbeitsmarkt und Bildungswesen. Die Zählungen vermitteln zugleich Grunddaten für das Gesamtsystem der amtlichen Statistik und sind Grundlage für die Feststellung der amtlichen Bevölkerungszahl von Bund, Ländern und Gemeinden durch die statistischen Ämter des Bundes und der Länder.

(3) Mit der Gebäudezählung kann bis zu sechs Monaten vor dem Zählungstichtag begonnen werden.

(4) Wiederholungsbefragungen zur Prüfung der Zuverlässigkeit der Ergebnisse sind mit einem Auswahlatz bis zu 0,2 vom Hundert der Befragten bei den Erhebungsmerkmalen nach § 5 Nr. 1, 3 und 5 zulässig.

## § 2

### Erhebungseinheiten

(1) Erhebungseinheiten sind Personen und Haushalte (Volks- und Berufszählung), Wohnungen (Wohnungszählung), Gebäude mit Wohnraum und ständig bewohnte Unterkünfte (Gebäudezählung) sowie nichtlandwirtschaftliche Arbeitsstätten und Unternehmen (Arbeitsstättenzählung).

(2) Einen Haushalt bilden alle Personen, die gemeinsam wohnen und wirtschaften. Wer allein wirtschaftet, bildet einen eigenen Haushalt. Personen mit mehreren Wohnungen (§ 12 Melderechtsrahmengesetz - MRRG) sind in jeder Wohnung einem Haushalt zuzuordnen.

## § 3

### Merkmale

(1) Die Volks-, Berufs-, Gebäude-, Wohnungs- und Arbeitsstättenzählung erhebt Merkmale über persönliche und sachliche Verhältnisse, die zur statistischen Verwendung bestimmt sind (Erhebungsmerkmale) oder die, vorbehaltlich der Regelung in § 8 Abs. 2 und § 15 Abs. 5, der Durchführung der Zählung dienen (Hilfsmerkmale). Als Erhebungsmerkmal gilt auch die Blockseite (§ 15 Abs. 4 Satz 3).

(2) Die Erhebungsmerkmale dürfen auf die für die maschinelle Weiterverarbeitung bestimmten Datenträger übernommen werden. Hilfsmerkmale dürfen auf die für die maschinelle Weiterverarbeitung bestimmten Datenträger übernommen werden, soweit dies nach § 15 Abs. 4 zugelassen ist oder soweit sie nach § 15 Abs. 5 verwendet werden dürfen.

## § 4

### Laufende Nummern und Ordnungsnummern

Die auf den Erhebungsvordrucken ausgedruckten laufenden Nummern und die im Erhebungsverfahren zur Kennzeichnung statistischer Zusammenhänge verwendeten Nummern (Ordnungsnummern) dürfen auf die für die maschinelle Weiterverarbeitung bestimmten Datenträger übernommen werden. Diese Nummern dürfen nur Angaben nach den §§ 5 bis 8 über Gebäude-, Wohnungs-, Haushalts- und Unternehmenszugehörigkeit enthalten.

## § 5

### Erhebungsmerkmale der Volks- und Berufszählung

Erhebungsmerkmale der Volks- und Berufszählung sind:

1. Gemeinde; Nutzung der Wohnung als alleinige Wohnung, Haupt- oder Nebenwohnung (§ 12 MRRG); Wohnung, von der aus der Weg zur Arbeits- oder Ausbildungsstätte vorwiegend angetreten wird; Zahl der Personen im Haushalt; Gesamtzahl der Personen und Haushalte in Gemeinschafts- und Anstaltsunterkünften; Wohnungs- und Haushaltszugehörigkeit; Geschlecht; Geburtsjahr; Geburtstag im Zeitraum 1. Januar bis 24. Mai oder 25. Mai bis 31. Dezember; Familienstand;
2. rechtliche Zugehörigkeit zu einer Religionsgesellschaft (römisch-katholische Kirche; evangelische Kirche; evangelische Freikirche; jüdische Religionsgesellschaft; islamische Religionsgesellschaft; andere nicht namentlich aufzuführende Religionsgesellschaften; keine rechtliche Zugehörigkeit zu einer Religionsgesellschaft);
3. Staatsangehörigkeit (deutsch; griechisch; italienisch; übrige EG-Staaten; jugoslawisch; türkisch; sonstige Staatsangehörigkeit, keine Staatsangehörigkeit);
4. Art des überwiegenden Lebensunterhaltes (Erwerbs-, Berufstätigkeit; Arbeitslosengeld, -hilfe; Rente; Pension; eigenes Vermögen, Vermietung, Verpachtung, Altenteil; Unterhalt, Zuwendungen durch Eltern, Ehegatten oder andere; sonstige Unterstützungen);
5. Beteiligung am Erwerbsleben (Vollzeit- oder Teilzeittätigkeit; arbeitslos, arbeitssuchend; nicht erwerbstätig; den eigenen Haushalt führend; Schüler, Student);
6. bei Personen von 15 bis 65 Jahre: erlernter Beruf und Dauer der praktischen Berufsausbildung; höchster Schulabschluß an allgemeinbildenden Schulen; höchster Abschluß an einer berufsbildenden Schule oder Hochschule sowie Hauptfachrichtung des letzten Abschlusses;
7. bei Erwerbstätigen sowie Schülern und Studenten: Gemeinde, Straße, Hausnummer der Arbeits- oder Ausbildungsstätte; hauptsächlich benutztes Verkehrsmittel und Zeitaufwand für den Weg zur Arbeits- oder Ausbildungsstätte;
8. bei Erwerbstätigen: Wirtschaftszweig des Betriebes; Stellung im Beruf (Facharbeiter; sonstiger Arbeiter; Angestellter; Auszubildender; Beamter, Richter, Beamtenanwärter, Soldat, Zivildienstleistender; Selbständiger mit bezahlten Beschäftigten oder ohne bezahlte Beschäftigte; mithelfender Familienangehöriger); tatsächlich ausgeübte Tätigkeit; landwirtschaftliche und nichtlandwirtschaftliche Nebenerwerbstätigkeit.

## § 6

### Erhebungsmerkmale der Gebäude- und Wohnungszählung

(1) Erhebungsmerkmale der Gebäudezählung sind:

Gemeinde; Art des Gebäudes (Wohngebäude, sonstiges Gebäude mit Wohnraum, bewohnte Unterkunft, Wohnheim) und Baujahr; Eigentümer nach Personen oder Personengemeinschaften, Gemeinschaft von Wohnungseigentümern, gemeinnütziges, freies Wohnungsunternehmen, sonstige Eigentümer; Förderung von Wohnungen mit Mitteln des sozialen Wohnungsbaus; Zahl der Wohnungen und Arbeitsstätten im Gebäude.

(2) Erhebungsmerkmale der Wohnungszählung sind:

1. Gemeinde; Nutzung der Wohnung als Eigentümer, Hauptmieter, Untermieter; Nutzung durch Angehörige ausländischer Streitkräfte, diplomatischer, berufskonsularischer Vertretungen sowie der Ständigen Vertretung der Deutschen Demokratischen Republik; Freizeitwohnung; Einzugsjahr des Haushalts; Ausstattung der Wohnung mit Küche, Kochnische, Bad oder Dusche und WC; Art der Beheizung und der Heizenergie; Fläche der gesamten Wohnung; Zahl der Räume mit 6 und mehr qm und der davon untervermieteten oder gewerblich genutzten Räume; Förderung der Wohnung mit Mitteln des sozialen Wohnungsbaus; Zahl der Haushalte und Arbeitsstätten in der Wohnung; Leerstehen und Dauer des Leerstehens der Wohnung;
2. bei vermieteten Wohnungen außerdem: Höhe der monatlichen Miete; Ermäßigung oder Wegfall der Miete; Nutzung als Dienst-, Werks-, Berufs- oder Geschäftsmietwohnung.

**Erhebungsmerkmale der Arbeitsstättenzählung**

Erhebungsmerkmale der Arbeitsstättenzählung sind:

1. bei allen Arbeitsstätten
  - a) Gemeinde; Träger bei Anstalten oder Einrichtungen von Behörden, der Sozialversicherung, der Kirchen, Verbände und sonstigen Organisationen; Angaben über die wirtschaftliche Tätigkeit und für die Zuordnung zu den Wirtschaftszweigen; Eröffnungsjahr; Neuerrichtung oder Standortverlagerung innerhalb der Gemeinde oder aus einer anderen Gemeinde nach 1990; Niederlassungsart (einzige Arbeitsstätte, Haupt- oder Zweigniederlassung);
  - b) jeweils nach Geschlecht; Zahl der tätigen Personen nach Stellung im Betrieb (tätige Inhaber; unbezahlt mithelfende Familienangehörige; Beamte, Richter, Beamtenanwärter; Angestellte; Facharbeiter; sonstige Arbeiter; Auszubildende); Zahl der Teilzeitbeschäftigten sowie Zahl der ausländischen Arbeitnehmer;
  - c) Angaben über Zahlung und Summe der Bruttolöhne und -gehälter des vorhergehenden Kalenderjahres;
2. bei einzigen Arbeitsstätten oder Hauptniederlassungen außerdem
  - a) Eintragung des Unternehmens in die Handwerksrolle für handwerkliche Haupt- oder Nebenbetriebe;
  - b) Rechtsform des Unternehmens;
3. bei Hauptniederlassungen zusätzlich zu den Angaben nach den Nummern 1 und 2
  - a) für das ganze Unternehmen  
Schwerpunkt der wirtschaftlichen Tätigkeit; Zahl der inländischen Zweigniederlassungen; jeweils nach Geschlecht; Zahl der tätigen Personen nach Stellung im Betrieb (tätige Inhaber, unbezahlt mithelfende Familienangehörige, Arbeitnehmer); Angaben über Zahlung und Summe der Bruttolöhne und -gehälter des vorhergehenden Kalenderjahres;
  - b) für jede inländische Zweigniederlassung  
Gemeinde; Schwerpunkt der wirtschaftlichen Tätigkeit; Zahl der tätigen Personen; Angaben über Zahlung und Summe der Bruttolöhne und -gehälter des vorhergehenden Kalenderjahres;
4. bei Zweigniederlassungen  
für das zugehörige Unternehmen  
Gemeinde; Schwerpunkt der wirtschaftlichen Tätigkeit.

**Hilfsmerkmale**

(1) Hilfsmerkmale sind:

1. bei der Volks- und Berufszählung:  
Vor- und Familiennamen der Haushaltsmitglieder, Straße und Hausnummer; Name der Arbeits- oder Ausbildungsstätte; bei Gemeinschafts- und Anstaltsunterkünften Zahl der Personen, die dort ihre alleinige Wohnung haben;
  2. bei der Gebäude- und Wohnungszählung:  
Straße und Hausnummer des Gebäudes; Vor- und Familienname oder Bezeichnung des Eigentümers oder Verwalters; Gemeinde, Straße, Hausnummer des Eigentümers oder Verwalters; bei der Wohnungszählung zusätzlich Vor- und Familienname des Wohnungsinhabers;
  3. bei der Arbeitsstättenzählung:  
Name, Bezeichnung von Arbeitsstätten und Unternehmen; Straße und Hausnummer; Bearbeiter des Fragebogens;
  4. bei den Nummern 1 bis 3 zusätzlich Telefonnummer.
- (2) Die Hilfsmerkmale Straße und Hausnummer dürfen auch zur Bestimmung der Blockseite (§ 15 Abs. 4 Satz 3) und das Hilfsmerkmal Name der Arbeits- oder Ausbildungsstätte nach Absatz 1 Nr. 1 auch zur Überprüfung der Zuordnung der Erwerbstätigen zum Wirtschaftszweig verwendet werden.

**Erhebungsstellen**

(1) Zur Durchführung der Zählungen werden Erhebungsstellen eingerichtet. Sie sind räumlich, organisatorisch und personell von anderen Verwaltungsstellen zu trennen. Es ist sicherzustellen, daß die Angaben in den Erhebungsvordrucken nicht für andere Aufgaben verwendet werden.

(2) Die in den Erhebungsstellen tätigen Personen dürfen die aus ihrer Tätigkeit gewonnenen Erkenntnisse über Auskunftspflichtige nicht in anderen Verfahren oder für andere Zwecke verwenden. Sie sind auf die Wahrung des Statistikgeheimnisses und zur Geheimhaltung auch solcher Erkenntnisse über Auskunftspflichtige schriftlich zu verpflichten, die gelegentlich ihrer Tätigkeit gewonnen werden. Die Verpflichtung gilt auch nach Beendigung der Tätigkeit in den Erhebungsstellen.

(3) Die Bestimmung der Erhebungsstellen und das Nähere zur Ausführung des Absatzes 1 obliegt den Ländern. Sie können die Aufgaben der Erhebungsstellen auf die Gemeinden und Gemeindeverbände übertragen. Die Regelungen können durch Rechtsverordnung der Landesregierung getroffen werden.

**Zähler**

(1) Für die Erhebung können ehrenamtliche Zähler eingesetzt werden. Sie sind von den Erhebungsstellen auszuwählen und zu bestellen.

(2) Zur Übernahme der Zählertätigkeit ist jeder Deutsche vom vollendeten 18. bis zum vollendeten 65. Lebensjahr verpflichtet. Zu befreien ist, wenn eine solche Tätigkeit aus gesundheitlichen oder anderen wichtigen Gründen nicht zugemutet werden kann.

(3) Bund, Länder, Gemeinden, Gemeindeverbände und sonstige juristische Personen des öffentlichen Rechts sind verpflichtet, den Erhebungsstellen auf Anforderung Bedienstete zu benennen und für die Zählertätigkeit freizustellen; lebenswichtige Tätigkeiten öffentlicher Dienste dürfen nicht unterbrochen werden.

(4) Die Zähler dürfen die aus der Zählertätigkeit gewonnenen Erkenntnisse über Auskunftspflichtige nicht in anderen Verfahren oder für andere Zwecke verwenden. Sie sind auf die Wahrung des Statistikgeheimnisses und zur Geheimhaltung auch solcher Erkenntnisse über Auskunftspflichtige schriftlich zu verpflichten, die gelegentlich der Zählertätigkeit gewonnen werden. Die Verpflichtung gilt auch nach Beendigung der Zählertätigkeit.

(5) Die Zähler müssen die Gewähr für Zuverlässigkeit und Verschwiegenheit bieten. Sie dürfen nicht eingesetzt werden

1. in der unmittelbaren Nähe ihrer Wohnung (Nachbarschaft);
2. wenn auf Grund ihrer beruflichen Tätigkeit oder aus anderen Gründen zu besorgen ist, daß Erkenntnisse aus der Zählertätigkeit zu Lasten der Auskunftspflichtigen genutzt werden.

(6) Die Zähler sind verpflichtet, die Anweisungen der Erhebungsstellen zu befolgen. Bei der Ausübung ihrer Zählertätigkeit haben sich die Zähler auszuweisen; Wohnungen dürfen sie nur mit Zustimmung eines Verfügungsberechtigten betreten.

(7) Die Zähler sind berechtigt, in die Erhebungsvordrucke, soweit sie Voraussetzung für die ordnungsgemäße Durchführung der Zählertätigkeit sind, die Angaben über die Zahl der Personen im Haushalt, die Zahl der Haushalte und der Arbeitsstätten im Gebäude und in der Wohnung, die Zugehörigkeit zu ausländischen Streitkräften oder zu diplomatischen und berufskonsularischen Vertretungen oder zur Ständigen Vertretung der Deutschen Demokratischen Republik, das Leerstehen der Wohnung und die Hilfsmerkmale nach § 8 Abs. 1 Nr. 1 (ohne Angabe des Namens der Arbeits- oder Ausbildungsstätte) und § 8 Abs. 1 Nr. 3 (ohne Angabe des Bearbeiters des Fragebogens) selbst einzutragen. Dies gilt auch für weitere Eintragungen in die Erhebungsvordrucke, wenn und soweit die Auskunftspflichtigen einverstanden sind.

(8) Die Zähler sind über ihre Rechte und Pflichten zu belehren.

(9) Die Erhebungsstellen zahlen den Zählern für die ehrenamtliche Tätigkeit eine Entschädigung, die als steuerfreie Aufwandsentschädigung im Sinne von § 3 Nr. 12 Satz 2 des Einkommensteuergesetzes gilt.



**Datenübermittlungen an die Erhebungsstellen**

(1) Zur Organisation der Zählung übermittelt die Meldbehörde der Erhebungsstelle auf Verlangen folgende im Melderegister gespeicherte Daten der Einwohner: Vor- und Familiennamen, Gemeinde, Straße, Hausnummer, Haupt- oder Nebenwohnung, Geburtsjahr und -monat, Geschlecht, Staatsangehörigkeit. Diese Daten, mit Ausnahme von Vor- und Familiennamen, können auch zur Vervollständigung der Angaben der Volks- und Berufszählung verwendet werden, soweit im Einzelfall eine Auskunft innerhalb von sechs Wochen nach dem Zählungsstichtag nicht zu erreichen ist.

(2) Die für die Grundsteuer zuständigen Stellen der Gemeinden oder die für die Gebäudebrandversicherung zuständigen juristischen Personen des öffentlichen Rechts teilen den Erhebungsstellen auf Anforderung Vor- und Familiennamen oder Bezeichnung sowie Gemeinde, Straße, Hausnummer der Eigentümer und Verwalter der nach § 2 Abs. 1 zu erhebenden Gebäude und Unterkünfte mit.

(3) Die für die Entgegennahme von Gewerbeanzeigen (§ 14 Abs. 1 Gewerbeordnung) zuständigen Stellen der Gemeinden übermitteln den Erhebungsstellen auf Verlangen Name, Bezeichnung, Straße und Hausnummer der Arbeitsstätten.

## § 12

**Auskunftspflicht**

(1) Auskunftspflichtig sind

1. bei der Volks- und Berufszählung:

a) alle Volljährigen oder einen eigenen Haushalt führenden Minderjährigen, auch für minderjährige Haushaltsmitglieder. Für volljährige Haushaltsmitglieder, die wegen einer Behinderung selbst nicht Auskunft geben können, ist jedes andere auskunftspflichtige Haushaltsmitglied auskunftspflichtig. In Gemeinschafts- und Anstaltsunterkünften ist der Leiter der Einrichtung auskunftspflichtig für Personen, die wegen einer Behinderung oder wegen Minderjährigkeit selbst nicht Auskunft geben können. Die Auskunftspflicht für Dritte erstreckt sich auf die Sachverhalte, die dem Auskunftspflichtigen bekannt sind. Sie entfällt, wenn die Auskünfte durch eine Vertrauensperson erteilt werden;

b) in Gemeinschafts- und Anstaltsunterkünften:

der Leiter der Einrichtung hinsichtlich der Gesamtzahl der Personen und der Zahl der Personen, die dort ihre alleinige Wohnung haben;

2. bei der Gebäudezählung:

der Eigentümer oder der Verwalter;

3. bei der Wohnungszählung:

der Wohnungsinhaber, ersatzweise die zu Nummer 2 Genannten;

4. bei der Arbeitsstättenzählung:

die Inhaber oder Leiter der Arbeitsstätten und Unternehmen.

(2) Bei Beginn der Gebäudezählung vor dem Zählungsstichtag (§ 1 Abs. 3) erstreckt sich die Auskunftspflicht auch auf die Angabe von Veränderungen, die bis zum Zählungsstichtag eingetreten sind.

(3) Die Auskunftspflicht besteht auch bei den Wiederholungsbefragungen nach § 1 Abs. 4.

(4) Die Auskunftspflicht nach den Absätzen 1 und 3 besteht für Personen mit mehreren Wohnungen für jede Wohnung, für Personen in Gemeinschafts- und Anstaltsunterkünften ohne eigene Haushaltsführung nur für die Wohnungen außerhalb dieser Unterkünfte.

(5) Widerspruch und Anfechtungsklage gegen die Aufforderung zur Auskunftserteilung haben keine aufschiebende Wirkung.

(6) Die Auskünfte über die Hilfsmerkmale Telefonnummer (§ 8 Abs. 1 Nr. 4) und Bearbeiter des Fragebogens (§ 8 Abs. 1 Nr. 3) sind freiwillig.

## § 13

**Erhebungsvordrucke**

(1) Die Erhebungsvordrucke können maschinenlesbar gestaltet werden. Sie dürfen keine Fragen über persönliche oder sachliche Verhältnisse enthalten, die über die Merkmale nach den §§ 5 bis 8 hinausgehen.

(2) Die in den Erhebungsvordrucken enthaltenen Fragen können mündlich gegenüber dem Zähler oder schriftlich beantwortet werden.

(3) Der Auskunftspflichtige kann bei der Volks- und Berufszählung wählen, ob er die in den Erhebungsvordrucken enthaltenen Fragen gemeinsam mit anderen Haushaltsmitgliedern oder für sich allein beantwortet.

(4) Bei schriftlicher Auskunftserteilung sind die ausgefüllten Erhebungsvordrucke unverzüglich dem Zähler auszuhändigen oder in verschlossenem Umschlag zu übergeben oder innerhalb einer Woche bei der Erhebungsstelle abzugeben oder dorthin zu übersenden. Im Fall der Übersendung können die Briefe bei der Deutschen Bundespost gebührenfrei eingeliefert werden, wenn sie sich in amtlichen Umschlägen befinden. Bei Inanspruchnahme einer besonderen Versendungsform hat der Absender den die jeweils gültige Briefgebühr übersteigenden Betrag zu tragen. Die Auskunft ist erteilt, sobald die ausgefüllten Erhebungsvordrucke der Erhebungsstelle zugegangen sind. Auf dem verschlossenen Umschlag sind Vor- und Familienname – bei Unternehmen und Arbeitsstätten Name und Bezeichnung –, Gemeinde, Straße und Hausnummer anzugeben. Enthält der verschlossene Umschlag Erhebungsvordrucke für mehrere Personen eines Haushalts, genügen auf dem Umschlag die Angaben eines auskunftspflichtigen Haushaltsmitgliedes.

(5) Zur ordnungsgemäßen Durchführung der Zähler Tätigkeit sind die Angaben nach § 10 Abs. 7 Satz 1 auf Verlangen des Zählers mündlich, die Vor- und Familiennamen der übrigen Haushaltsmitglieder (§ 8 Abs. 1 Nr. 1) sowie der Vor- und Familienname des Wohnungsinhabers (§ 8 Abs. 1 Nr. 2) mündlich oder entsprechend Absatz 4 schriftlich mitzuteilen.

## § 14

**Übermittlung und Veröffentlichung**

(1) Für ausschließlich statistische Aufgaben dürfen den zur Durchführung statistischer Aufgaben zuständigen Stellen der Gemeinden und Gemeindeverbände Einzelangaben für ihren Zuständigkeitsbereich nur ohne Hilfsmerkmale übermittelt werden und nur insoweit, als die Einzelangaben auf Datenträger, die für die maschinelle Weiterverarbeitung bestimmt sind, übernommen worden sind. Auf Anforderung der zur Durchführung statistischer Aufgaben zuständigen Stellen der Gemeinden und Gemeindeverbände erfolgt die Übermittlung auf der Grundlage von Blockseiten (§ 15 Abs. 4 Satz 3). Die Übermittlung ist nur zulässig, wenn durch Landesgesetz eine Trennung dieser Stellen von anderen kommunalen Verwaltungsstellen sichergestellt und das Statistikgeheimnis durch Organisation und Verfahren gewährleistet ist.

(2) Für die Weitergabe oder Veröffentlichung statistischer Ergebnisse in kleinräumiger Gliederung nach Blockseiten durch die zur Durchführung statistischer Aufgaben zuständigen Stellen der Gemeinden und Gemeindeverbände gilt § 15 Abs. 4 Satz 4 entsprechend.

(3) Die nach Absatz 1 übermittelten Einzelangaben dürfen von den Empfängern nur für den Zweck verwendet werden, für den sie übermittelt wurden.

(4) Die Übermittlungen nach Absatz 1 sind nach Umfang, Empfänger, Verwendungszweck und Datum der Weitergabe von den statistischen Ämtern der Länder aufzuzeichnen. Die Aufzeichnungen sind mindestens fünf Jahre aufzubewahren.

(5) Über die Erhebungsmerkmale nach § 7 Nr. 1 Buchstabe b, gegliedert nach Art der wirtschaftlichen Tätigkeit der Arbeitsstätten und Unternehmen sowie über die Erhebungsmerkmale nach § 7 Nr. 3 Buchstaben a und b ohne Summe der Bruttolöhne und -gehälter des vorhergehenden Kalenderjahres, dürfen statistische Ergebnisse in einer räumlichen Gliederung bis zur Ebene der Gemeinde von den statistischen Ämtern des Bundes, der Länder und den zur Durchführung statistischer Aufgaben zuständigen Stellen der Gemeinden und Gemeindeverbände auch veröffentlicht werden, soweit sie Einzelangaben enthalten. Das gleiche gilt für Gemeindeteile mit mindestens 50 Arbeitsstätten.

(6) Die statistischen Ämter der Länder leiten dem Statistischen Bundesamt auf Anforderung Einzelangaben für Zusatzaufbereitungen für Bundeszwecke zu, wenn und soweit sie diese nicht selbst durchführen.

**Trennung und Löschung**

(1) Die Hilfsmerkmale nach § 8 sind mit Ausnahme der Hilfsmerkmale Straße und Hausnummer sowie Name der Arbeits- oder Ausbildungsstätte nach § 8 Abs. 1 Nr. 1 und Name, Bezeichnung von Unternehmen und Arbeitsstätten nach § 8 Abs. 1 Nr. 3 unverzüglich nach Durchführung der Eingangskontrollen bei den statistischen Ämtern der Länder von den Erhebungsmerkmalen zu trennen und gesondert aufzubewahren.

(2) Die Erhebungsvordrucke einschließlich der Hilfsmerkmale sind zum frühestmöglichen Zeitpunkt, spätestens zwei Wochen nach Feststellung der amtlichen Bevölkerungszahl des Landes, zu vernichten. Die Absätze 4 und 5 bleiben unberührt.

(3) Die laufenden Nummern und die Ordnungsnummern nach § 4 sind zu löschen, sobald die Zusammenhänge zwischen Personen und Haushalt, Haushalt und Wohnung, Wohnung und Gebäude durch Nummern, die einen Rückgriff auf die Hilfsmerkmale und Ordnungsnummern ausschließen, festgehalten worden sind, spätestens zwei Wochen nach Feststellung der amtlichen Bevölkerungszahl des Landes durch die statistischen Ämter der Länder. Dies gilt nicht für die laufenden Nummern der Arbeitsstättenbogen; sie sind spätestens sechs Jahre nach dem Stichtag der Volkszählung zu löschen.

(4) Die Hilfsmerkmale Straße und Hausnummer können gemeinsam mit den Erhebungsmerkmalen auf die für die maschinelle Weiterverarbeitung bestimmten Datenträger übernommen werden. Sie sind, vorbehaltlich der Regelung in Absatz 5, zu löschen, sobald ihre Zugehörigkeit zu kleinräumigen Gliederungen festgelegt ist. Die unterste Ebene der kleinräumigen Gliederung, für die eine statistische Verwendung vorgesehen werden darf, ist innerhalb eines Gemeindegebiets die Seite mit gleicher Straßenbezeichnung von der durch Straßeneinmündungen oder vergleichbare Begrenzungen umschlossenen Fläche (Blockseite). Bei der Erstellung statistischer Ergebnisse in kleinräumiger Gliederung nach Blockseiten, die zur Weitergabe oder Veröffentlichung bestimmt sind, müssen die Gliederungseinheiten Blockseite, soweit sie Einzelangaben enthalten, die dem Auskunftspflichtigen oder Betroffenen zuzuordnen sind, zu höheren Einheiten zusammengefaßt werden.

(5) Als Grundlage für Gebäude-, Wohnungs- und Bevölkerungstichproben, die als Bundes- oder Landesstatistiken durchgeführt werden, dürfen die statistischen Ämter des Bundes und der Länder die Zahl der Wohnungen und Personen, gegliedert nach Gemeinde, Straße und Hausnummer zur Ermittlung von Auswahlbezirken im Geltungsbereich dieses Gesetzes nach mathematischen Zufallsverfahren nutzen. Diese Merkmale sind gesondert aufzubewahren. Die Auswahlbezirke für die Stichproben werden auf 20 vom Hundert begrenzt. Die Merkmale für diese Auswahlbezirke sind unverzüglich nach Zweckerfüllung zu löschen, spätestens zu dem Zeitpunkt, zu dem entsprechende Auswahlgrundlagen aus einer künftigen Zählung zur Verfügung stehen. Die Merkmale für die nicht benötigten 80 vom Hundert der Auswahlbezirke sind unverzüglich nach Festlegung der Auswahlbezirke nach Satz 3, spätestens drei Jahre nach dem Stichtag der Volkszählung, zu löschen. Aus der Arbeitsstättenzählung dürfen die statistischen Ämter für Wirtschafts-, Lohn- und Umweltstatistiken, die als Bundesstatistiken durchgeführt werden, und zur Aktualisierung der Kartei im Produzierenden Gewerbe (§ 12 des Gesetzes über die Statistik im Produzierenden Gewerbe) jeweils für Unternehmen und Arbeitsstätten nutzen: Name, Bezeichnung; Gemeinde, Straße, Hausnummer; Zahl der tätigen Personen; Angaben über die wirtschaftliche Tätigkeit und für die Zuordnung zu den Wirtschaftszweigen sowie Angaben über Eintragungen in die Handwerksrolle. Die nicht zur Aktualisierung der Kartei im Produzierenden Gewerbe verwendeten Merkmale sind gesondert aufzubewahren und spätestens sechs Jahre nach dem Stichtag der Volkszählung zu löschen. Über die Löschungen haben die statistischen Ämter des Bundes und der Länder Aufzeichnungen zu führen, die mindestens fünf Jahre aufzubewahren sind.

(6) Datenträger, auf denen eine Übermittlung an die Erhebungsstellen nach § 11 erfolgt ist, sind gemeinsam mit den Erhebungsvordrucken an die statistischen Ämter der Länder für Zwecke der Festsetzung der amtlichen Bevölkerungszahl der Gemeinden weiterzuleiten. Sie sind dort gesondert aufzubewahren und zwei Wochen nach Feststellung der amtlichen Bevölkerungszahl des Landes zu vernichten.

**Unterrichtung**

Die Auskunftspflichtigen sind schriftlich zu unterrichten über:

1. Zweck, Art und Umfang der Erhebung,
2. die Erhebungs- und Hilfsmerkmale (§ 3 Abs. 1),
3. die statistische Geheimhaltung,
4. die Auskunftspflicht und die verschiedenen Möglichkeiten, ihr zu entsprechen (§§ 12, 13) und die Freiwilligkeit der Auskunftserteilung (§ 12 Abs. 6),
5. den Ausschluß der aufschiebenden Wirkung von Widerspruch und Anfechtungsklage gegen die Aufforderung zur Auskunftserteilung (§ 12 Abs. 5),
6. die Möglichkeiten der Übermittlung und Veröffentlichung (§ 14),
7. die Trennung und Löschung (§ 15) und
8. die Rechte und Pflichten der Zähler (§ 10, § 13 Abs. 2 und 5).

**Verbot der Reidentifizierung**

(1) Die auf Grund dieses Gesetzes erhobenen Merkmale einschließlich der Blockseite (§ 15 Abs. 4 Satz 3) dienen ausschließlich statistischen Zwecken.

(2) Eine Zusammenführung von Merkmalen nach Absatz 1 oder von solchen Merkmalen mit Daten aus anderen statistischen Erhebungen zum Zweck der Herstellung eines Personenbezugs außerhalb der statistischen Aufgabenstellung dieses Gesetzes ist untersagt.

**Strafvorschrift**

Wer entgegen § 17 Abs. 2 Merkmale oder Daten zusammenführt, sobald die Merkmale nach § 17 Abs. 1 auf für maschinelle Weiterverarbeitung bestimmte Datenträger übernommen worden sind, wird mit Freiheitsstrafe bis zu einem Jahr oder mit Geldstrafe bestraft.

**Finanzzuweisung**

Der Bund gewährt den Ländern zum Ausgleich der Mehrbelastungen, die ihnen und den Gemeinden durch dieses Gesetz auferlegt werden, eine Finanzzuweisung in Höhe von 4,50 Deutsche Mark je Einwohner. Maßgebend ist die Bevölkerungszahl, die das Statistische Bundesamt für den 25. Mai 1987 feststellt. Die Finanzzuweisung ist in zwei Teilbeträgen, am 1. Juli 1987 und am 1. Juli 1988, zu zahlen.

**Berlin-Klausel**

Dieses Gesetz gilt nach Maßgabe des § 13 Abs. 1 des Dritten Überleitungsgesetzes auch im Land Berlin.

**Inkrafttreten**

Dieses Gesetz tritt am Tage nach der Verkündung in Kraft. Gleichzeitig tritt das Volkszählungsgesetz 1983 vom 25. März 1982 (BGBl. I S. 369) außer Kraft.